



**RANCANGAN
RENCANA KERJA PEMERINTAH DAERAH
(RKPD)
PROVINSI BANTEN TAHUN 2024**

PEMERINTAH PROVINSI BANTEN
TAHUN 2023

DAFTAR ISI

BAB I	PENDAHULUAN.....	I-1
1.1	Latar Belakang.....	I-1
1.2	Dasar Hukum	I-5
1.3	Hubungan Antar Dokumen.....	I-9
1.4	Maksud dan Tujuan	I-10
1.5	Sistematika RKPD Provinsi Banten Tahun 2024	I-10
BAB II	GAMBARAN UMUM KONDISI DAERAH	II-1
2.1	Kondisi Umum Daerah	II-1
2.1.1	Kondisi Geografi dan Demografi.....	II-1
2.1.2	Aspek Kesejahteraan Masyarakat.....	II-32
2.1.3	Aspek Daya Saing Daerah	II-61
2.1.4	Aspek Pelayanan Umum.....	II-71
2.2	Evaluasi Pelaksanaan RKPD 2022	II-170
2.2.1	Ketercapaian Indikator Kinerja Utama Pemerintah Provinsi Banten Tahun 2022	II-170
2.2.2	Capaian Kinerja Program Pemerintah Daerah (Prioritas Unggulan).....	II-175
2.2.3	Evaluasi Kinerja Perangkat Daerah Tahun 2022....	II-188
2.2.4	Evaluasi Pelaksanaan Program dan Kegiatan RKPD Tahun 2022.....	II-194
2.2.5	Ikhtisar Kinerja Perangkat Daerah Sampai Dengan Triwulan I Tahun 2023.....	II-195
2.2.6	Evaluasi Capaian Standar Pelayanan Minimal.....	II-198
2.3	Permasalahan Pembangunan Daerah.....	II-203
2.3.1	Permasalahan yang Berhubungan Dengan Prioritas dan Sasaran Pembangunan.....	II-203
2.3.2	Identifikasi Permasalahan Penyelenggaraan Urusan Pemerintahan Daerah.....	II-207
2.4	Isu Strategis Pembangunan Daerah	II-228
BAB III	KERANGKA EKONOMI DAN KEUANGAN DAERAH	III-1
3.1	Arah Kebijakan Ekonomi Daerah	III-1
3.1.1	Produk Domestik Regional Bruto (PDRB) dan Struktur Ekonomi Periode 2018-2022.....	III-1
3.1.2	Produk Domestik Regional Bruto (PDRB) dan Struktur Ekonomi	III-1
3.1.3	Indeks Pembangunan Manusia (IPM)	III-7
3.1.4	<i>Incremental Capital Output Ratio</i> (ICOR).....	III-13

3.1.5	Ketenagakerjaan	III-14
3.1.6	Kemiskinan.....	III-16
3.1.7	Ketimpangan Regional.....	III-19
3.1.8	Ketimpangan Pendapatan.....	III-20
3.1.9	Proyeksi Indikator Ekonomi Makro Tahun 2023 dan 2024	III-21
3.2	Kebijakan Pendapatan, Belanja dan Pembiayaan Daerah	III-26
3.2.1	Pendapatan Daerah.....	III-26
3.2.2	Belanja Daerah	III-29
3.2.3	Pembiayaan	III-29
BAB IV	SASARAN DAN PRIORITAS PEMBANGUNAN TAHUN 2024	IV-1
4.1	Tujuan dan Sasaran Pembangunan	IV-1
4.2	Tema RKPD 2024.....	IV-11
4.3	Prioritas dan Sasaran Pembangunan Tahun 2024 .	IV-12
4.4	Prioritas dan Sasaran Pembangunan Provinsi Banten dalam Lingkup Kewilayahan Nasional Tahun 2024	IV-27
4.4.1	Pengembangan Sektor Unggulan.....	IV-30
4.4.2	Pengembangan Kawasan Strategis	IV-31
4.4.3	Pengembangan Kawasan Perkotaan	IV-32
4.4.4	Pembangunan Desa, Kawasan Perdesaan, dan Daerah Entas Tertinggal.....	IV-33
4.4.5	Penguatan Kelembagaan dan Keuangan Daerah....	IV-35
4.5	Pendekatan Holistik-Tematik, Intergratif, dan Spasial	IV-37
4.5.1	Peningkatan Investasi Melalui Optimalisasi Jalan Tol Serang-Panimbang	IV-38
4.5.2	Gerakan Bangga Buatan Indonesia (BBI) dan Bangga Berwisata Indonesia di Banten (BBWIB)	IV-44
4.5.3	Stabilitas Inflasi Melalui Ketahanan Pangan Daerah	IV-49
4.5.4	Penanganan Kemiskinan Ekstrem dan Stunting....	IV-52
4.5.5	Penanganan Pengangguran Melalui <i>Link and Match</i> Pendidikan Vokasi.....	IV-57
4.6	Pokok-Pokok Pikiran DPRD	IV-64
BAB V	ARAH KEBIJAKAN PEMBANGUNAN KABUPATEN/KOTA	V-1
5.1	Arahan Kebijakan Pembangunan Pemerintah Kabupaten/Kota	V-1
5.1.1	Arah Kebijakan Pembangunan Kabupaten Pandeglang	V-2

5.1.2	Arah Kebijakan Pembangunan Kabupaten Lebak ..	V-14
5.1.3	Arah Kebijakan Pembangunan Kabupaten Tangerang	V-27
5.1.4	Arah Kebijakan Pembangunan Kabupaten Serang .	V-41
5.1.5	Arah Kebijakan Pembangunan Kota Tangerang	V-53
5.1.6	Arah Kebijakan Pembangunan Kota Tangerang Selatan	V-64
5.1.7	Arah Kebijakan Pembangunan Kota Serang	V-75
5.1.8	Arah Kebijakan Pembangunan Kota Cilegon.....	V-86
BAB VI	RENCANA KERJA DAN PENDANAAN DAERAH.....	VI-1
6.1	Rencana Kerja.....	VI-1
6.2	Pendanaan Daerah.....	VI-1
6.2.1	Rencana Program dan Kegiatan Pembangunan Sumber Dana APBN Tahun 2023.....	VI-1
6.2.2	Rencana Program Kegiatan Pembangunan Sumber Dana Corporate Social Responsibility (CSR)	VI-2
6.2.3	Rencana Program dan Kegiatan Sumber Dana APBD Provinsi Banten Tahun 2024	VI-3
BAB VII	KINERJA PENYELENGGARAAN PEMERINTAHAN DAERAH	VII-1
7.1	Indikator Kinerja Utama	VII-2
7.2	Indikator Kinerja Kunci	VII-3
BAB VIII	PENUTUP.....	VIII-1

BAB I

PENDAHULUAN

1.1 Latar Belakang

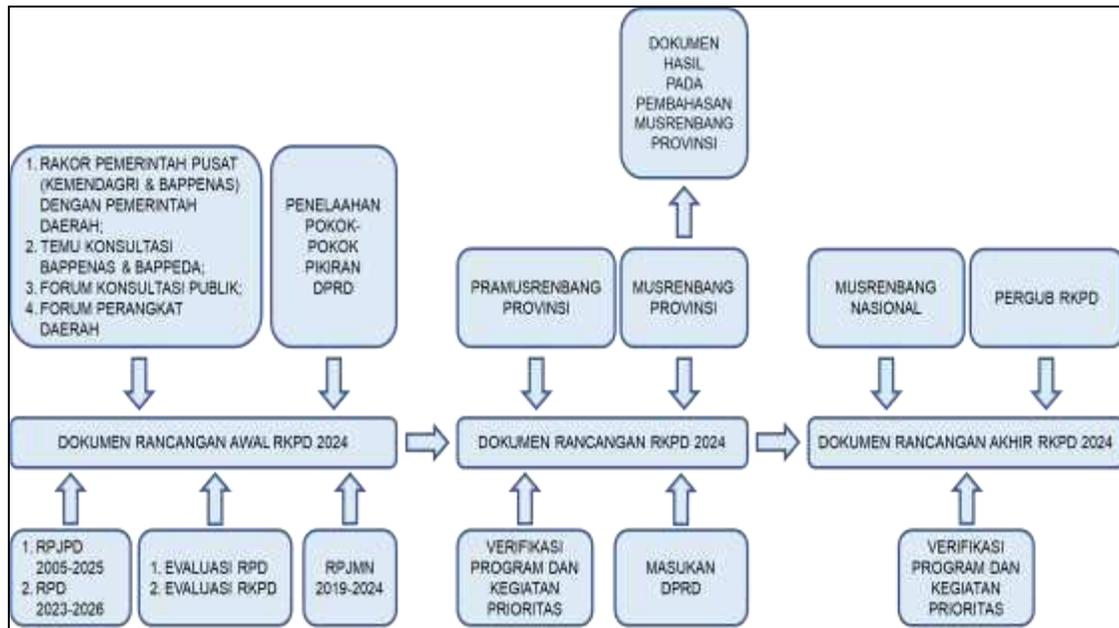
Dokumen Rencana Kerja Pemerintah Daerah Provinsi Banten Tahun 2024 yang selanjutnya disebut RKPD Tahun 2024, merupakan dokumen perencanaan pemerintah daerah Provinsi Banten di tahun ke-dua terhadap pelaksanaan Rencana Pembangunan Daerah (RPD) Tahun 2023-2026 Provinsi Banten, yang disusun dengan memperhatikan Dokumen Rencana Pembangunan Jangka Panjang Daerah (RPJPD) Tahun 2005-2025 Provinsi Banten, dokumen ini juga merupakan sebagai instrumen dalam mencapai terhadap muatan-muatan target yang terkandung pada RPD Provinsi Banten Tahun 2023-2026.

Dalam dokumen RPD Provinsi Banten Tahun 2023-2026 sebagaimana yang telah dilegalisasi melalui Peraturan Gubernur Banten Nomor 3 Tahun 2022, bahwasannya visi dan misi yang terkandung dalam dokumen RPD ini berpedoman pada visi dan misi RPJPD Provinsi Banten Tahun 2005-2025. Visi pembangunan Provinsi Banten yaitu **Banten yang Maju, Mandiri, Sejahtera Berlandaskan Iman dan Taqwa** dengan 4 (empat) misi pembangunan meliputi:

1. Mewujudkan Masyarakat Sejahtera yang Berakhlak Mulia, Berbudaya, Sehat dan Cerdas;
2. Mewujudkan Perekonomian yang Maju dan Berdaya Saing secara Merata dan Berkeadilan;
3. Mewujudkan Pengelolaan Sumber Daya Alam dan Lingkungan Hidup yang Lestari;
4. Mewujudkan Penyelenggaraan Pemerintahan yang Baik, Bersih dan Berwibawa.

Arah kebijakan RKPD Provinsi Banten Tahun 2024 difokuskan pada upaya **Pemantapan Daya Saing Daerah untuk Memacu Pertumbuhan Ekonomi sebagai Kerangka Tahap Modernisasi**. Untuk dapat mencapai fokus pemantapan tersebut, maka penyusunan dokumen RKPD Tahun 2024 ini dibuat dengan lebih implementatif melalui pendekatan *top down*, *bottom up*, partisipatif, politik,

teknokratik yang berorientasi Tematik, Holistik, Integratif dan Spasial (THIS) sebagaimana Gambar 1.1.



Gambar 1.1

**Bagan Alur Tahapan dan Tata Cara Penyusunan RKPDP 2024
Provinsi Banten**

Lebih daripada itu, dalam penyusunan dokumen RKPDP Provinsi Banten Tahun 2024 ini telah dirumuskan permasalahan-permasalahan pembangunan yang merupakan analisis kesenjangan kinerja penyelenggaraan urusan pemerintahan daerah hasil evaluasi RKPDP, analisis arah kebijakan RPD, serta analisis arah kebijakan RPJMN. Permasalahan-permasalahan pembangunan tersebut adalah:

1. Masih Rendahnya Kualitas Pelayanan Dasar Pendidikan dan Kesehatan;
2. Masih Rendahnya Pemanfaatan Potensi Komoditas Unggulan;
3. Tingginya Risiko Bencana Alam dan Perubahan Iklim, Serta Belum Optimalnya Pengelolaan Lingkungan Hidup yang Berkelanjutan;
4. Penyelenggaraan Reformasi Birokrasi Belum Optimal; Dan
5. Belum Optimalnya Kualitas Penyelenggaraan Pemilu.

Dari permasalahan pembangunan tersebut, dirumuskan isu-isu strategis daerah yang akan menjadi prioritas pada tahun rencana. Isu-isu strategis daerah Tahun 2024 adalah:

1. Daya Saing Sumber Daya Manusia yang Kompetitif;

2. Sumber Daya Ekonomi Unggulan dan Potensial yang Berdaya Ungkit;
3. Mitigasi Bencana, Perubahan Iklim dan Lingkungan Hidup Berkelanjutan; dan
4. Reformasi Birokrasi dan Demokrasi yang Harmonis.

Berdasarkan isu-isu strategis tersebut, dirumuskan fokus penyelenggaraan/prioritas daerah Provinsi Banten yang dilaksanakan untuk mencapai sasaran pembangunan pada Tahun 2024, meliputi:

1. Meningkatkan Kualitas dan Daya Saing SDM;
2. Meningkatkan Pertumbuhan Ekoonomi yang Berkualitas dan Berkeadilan;
3. Meningkatkan Kualitas Lingkungan Hidup, Ketahanan Bencana dan Perubahan Iklim;
4. Meningkatkan Kualitas Reformasi Birokrasi dan Tata Kelola Pemerintah; dan
5. Meningkatkan kualitas Penyelenggaraan Pemilu.

Perlu disampaikan juga bahwasannya Pemerintah Provinsi Banten dalam melakukan penyusunan dokumen RKPD Tahun 2024 ini telah memperhatikan terhadap beberapa regulasi seperti Undang-Undang Nomor 25 Tahun 2004 tentang Sistem Perencanaan Pembangunan Nasional (SPPN), Undang-Undang Nomor 23 Tahun 2014 tentang Pemerintahan Daerah dan Peraturan Menteri Dalam Negeri (Pmendagri) Nomor 86 Tahun 2017 tentang Tata Cara Perencanaan, Pengendalian dan Evaluasi Pembangunan Daerah, Tata Cara Evaluasi Rancangan Peraturan Daerah tentang Rencana Pembangunan Jangka Panjang Daerah dan Rencana Pembangunan Jangka Menengah Daerah, serta Tata Cara Perubahan Rencana Pembangunan Jangka Panjang Daerah, Rencana Pembangunan Jangka Menengah Daerah, dan Rencana Kerja Pemerintah Daerah, serta aturan-aturan lainnya yang masih berlaku.

Pada Tahun 2024, terdapat dua peristiwa besar yang berdampak kepada dinamika pembangunan yang akan memberi warna terhadap muatan RKPD, yaitu Rangkaian Pelaksanaan Pemilihan Umum serentak, sebagai pelaksanaan amanat Undang-Undang Nomor 10 Tahun 2016 tentang perubahan Kedua atas

Undang-Undang Nomor 1 Tahun 2015 tentang Penetapan Peraturan Pemerintah Pengganti Undang-Undang Nomor 1 Tahun 2014 tentang Pemilihan Presiden, Wakil Presiden, Gubernur, Wakil Gubernur, Bupati dan Walikota. Kondisi lain yang perlu mendapat perhatian dalam penyusunan RKPD Provinsi Banten Tahun 2024, adalah resesi ekonomi dunia yang secara langsung akan berpengaruh terhadap perekonomian Indonesia yang termasuk di dalamnya adalah Provinsi Banten, sebagai akibat lanjutan resesi ekonomi yang telah berlangsung sejak tahun 2023.

Melalui RKPD Tahun 2024 ini, Pemerintah Daerah Provinsi Banten berkomitmen untuk meningkatkan kualitas perencanaan pembangunan daerah melalui langkah-langkah inovasi yang memberikan dampak signifikan terhadap penyelesaian beberapa permasalahan di Tahun 2024 yang terhimpun melalui beberapa penanganan tematik, meliputi:

- Penanganan Kemiskinan Ekstrem dan Stunting;
- Penanganan Penangguran Melalui *Link and Match* Pendidikan Vokasi;
- Peningkatan Pemerataan Investasi Melalui Pemanfaatan Jalan Tol Serang-Panimbang;
- Peningkatan Bangga Buatan Indonesia (BBI), Bangga Berwisata Di Indonesia (BBWI) Dan Peningkatan Penggunaan Produksi Dalam Negeri (P3DN);
- Stabilitas Inflasi Melalui Penguatan Ketahanan Pangan.

Secara umum, RKPD mempunyai kedudukan yang strategis dalam penyelenggaraan pemerintahan daerah mengingat beberapa hal sebagai berikut:

1. RKPD merupakan dokumen yang secara substansial menjabarkan RPD Provinsi Banten Tahun 2023-2026;
2. RKPD memuat arahan operasional pelaksanaan program dan kegiatan pembangunan tahunan bagi seluruh perangkat daerah dalam menyusun Rencana Kerja Perangkat Daerah yang dirumuskan dengan prinsip spesifik, terukur, dapat dicapai, relevan dengan memperhatikan waktu yang ada;

3. RKPD merupakan acuan Pemerintah Provinsi Banten dalam menentukan Kebijakan Umum APBD dan penentuan prioritas serta pagu anggaran sementara melalui penganggaran berbasis kinerja dalam mewujudkan kebijakan *money follow program*, yang selanjutnya digunakan sebagai acuan dalam penyusunan APBD;
4. RKPD merupakan salah satu instrumen evaluasi kinerja penyelenggaraan pemerintahan daerah. Melalui evaluasi terhadap pelaksanaan RKPD, dapat diketahui sejauh mana capaian kinerja penyelenggaraan pemerintahan daerah hingga tahun berkenaan;
5. RKPD Provinsi Banten Tahun 2024 sebagai dokumen acuan penyusunan RKPD Tahun 2024 bagi Pemerintah Kabupaten/Kota di Provinsi Banten dan sekaligus menjadi instrumen evaluasi penyelenggaraan pemerintahan daerah.

1.2 Dasar Hukum

Selain berpedoman pada Rencana Pembangunan Daerah (RPD) Provinsi, Rencana Kerja Pemerintah (RKP), program strategis nasional, dan pedoman penyusunan RKPD, secara umum, penyusunan RKPD Provinsi Banten Tahun 2024 juga merujuk pada serangkaian peraturan perundangan sebagai berikut:

1. Undang-Undang Nomor 23 Tahun 2000 tentang Pembentukan Provinsi Banten (Lembaran Negara Republik Indonesia Tahun 2000 Nomor 182, Tambahan Lembaran Negara Republik Indonesia Nomor 4010);
2. Undang-Undang Nomor 25 Tahun 2004 tentang Sistem Perencanaan Pembangunan Nasional (Lembaran Negara Tahun 2004 Nomor 104, Tambahan Lembaran Negara RI Nomor 4421);
3. Undang-Undang Nomor 17 Tahun 2007 tentang Rencana Pembangunan Jangka Panjang Nasional Tahun 2005-2025 (Lembaran Negara Republik Indonesia Tahun 2007 Nomor 33, Tambahan Lembaran Negara Republik Indonesia Nomor 4700);
4. Undang-Undang Nomor 23 Tahun 2014 tentang Pemerintahan Daerah (Lembaran Negara Republik Indonesia Tahun 2014 Nomor 244, Tambahan Lembaran Negara Republik Indonesia Nomor 5587) sebagaimana telah diubah beberapa kali, terakhir dengan Undang-Undang Nomor 9 Tahun 2015 tentang Perubahan Kedua atas Undang-Undang Nomor 23 Tahun 2014 tentang

- Pemerintahan Daerah (Lembaran Negara Republik Indonesia Tahun 2015 Nomor 58, Tambahan Lembaran Negara Republik Indonesia Nomor 5679);
5. Undang-Undang Nomor 10 Tahun 2016 tentang Perubahan Kedua atas Undang-Undang Nomor 1 Tahun 2015 tentang Penetapan Peraturan Pemerintah Pengganti Undang-Undang Nomor 1 tahun 2014 tentang pemilihan Gubernur, Wakil Gubernur, Bupati dan Walikota (Lembaran Negara Republik Indonesia Tahun 2016 Nomor 130, Tambahan Lembaran Negara Republik Indonesia Nomor 5898);
 6. Undang-Undang Nomor 2 tahun 2020 tentang Penetapan Peraturan Pemerintah Pengganti Undang-Undang Nomor 1 Tahun 2020 tentang Kebijakan Keuangan Negara dan Stabilitas Sistem Keuangan untuk Penanganan Pandemi Corona Virus Disease 2019 (Covid-19) dan/atau Dalam Rangka Menghadapi Ancaman yang Membahayakan Perekonomian Nasional dan/atau Stabilitas Sistem Keuangan Menjadi Undang-Undang (Lembaran Negara Republik Indonesia Tahun 2020 Nomor 134, Tambahan Lembaran Negara Republik Indonesia Nomor 6516);
 7. Undang-Undang Nomor 11 Tahun 2020 Tentang Cipta Kerja (Lembaran Negara Republik Indonesia Tahun 2020 Nomor 245, Tambahan Lembaran Negara Republik Indonesia Nomor 6573);
 8. Peraturan Pemerintah Nomor 12 Tahun 2017 tentang Pembinaan dan Pengawasan Penyelenggaraan Pemerintahan Daerah (Lembaran Negara Republik Indonesia Tahun 2017 Nomor 73, Tambahan Lembaran Negara Republik Indonesia Nomor 6041);
 9. Peraturan Pemerintah Nomor 2 Tahun 2018 tentang Standar Pelayanan Minimal (Lembaran Negara Republik Indonesia Tahun 2018 Nomor 2, Tambahan Lembaran Negara Republik Indonesia Nomor 6178);
 10. Peraturan Pemerintah Nomor 13 Tahun 2019 tentang Laporan dan Evaluasi Penyelenggaraan Pemerintahan Daerah (Lembaran Negara Republik Indonesia Tahun 2019 Nomor 52, Tambahan Lembaran Negara Republik Indonesia Nomor 6323);
 11. Peraturan Pemerintah Nomor 23 Tahun 2020 tentang Pelaksanaan Program Pemulihan Ekonomi Nasional Dalam

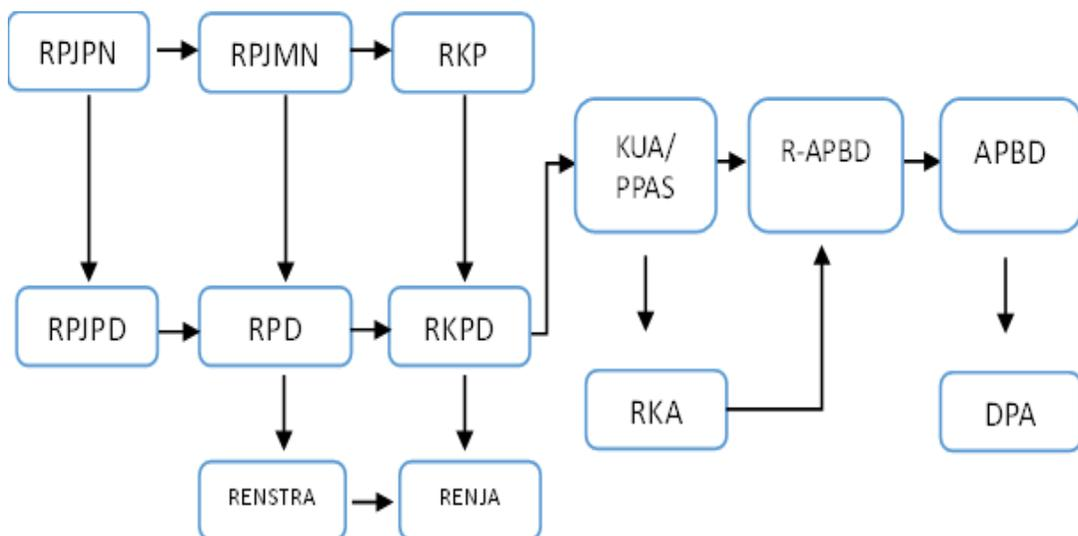
Rangka Mendukung Kebijakan Keuangan Negara Untuk Penanganan Pandemi Corona Virus Disease 2019 (COVID-19) dan/atau Menghadapi Ancaman Yang Membahayakan Perekonomian Nasional dan/atau Stabilitas Sistem Keuangan Serta Penyelamatan Ekonomi Nasional, beserta perubahannya (Lembaran Negara Republik Indonesia Tahun 2020 Nomor 131, Tambahan Lembaran Negara Republik Indonesia Nomor 6514) sebagaimana telah diubah dengan Peraturan Pemerintah Nomor 43 Tahun 2020 tentang Perubahan Atas Peraturan Pemerintah Nomor 23 Tahun 2020 tentang Pelaksanaan Program Pemulihan Ekonomi Nasional Dalam Rangka Mendukung Kebijakan Keuangan Negara Untuk Penanganan Pandemi Corona Virus Disease 2019 (COVID-19) dan/atau Menghadapi Ancaman yang Membahayakan Perekonomian Nasional dan/atau Stabilitas Sistem Keuangan Serta Penyelamatan Ekonomi Nasional (Lembaran Negara Republik Indonesia Tahun 2020 Nomor 186, Tambahan Lembaran Negara Republik Indonesia Nomor 6542);

12. Peraturan Presiden Nomor 29 Tahun 2014 tentang Sistem Akuntabilitas Kinerja Instansi Pemerintah (Lembaran Negara Republik Indonesia Tahun 2014 Nomor 80);
13. Peraturan Presiden Nomor 96 Tahun 2015 tentang Perubahan Atas Peraturan Presiden Nomor 15 Tahun 2010 tentang Percepatan Penanggulangan Kemiskinan (Lembaran Negara Republik Indonesia Tahun 2015 Nomor 199);
14. Peraturan Presiden Nomor 18 Tahun 2020 tentang Rencana Pembangunan Jangka Menengah Nasional Tahun 2020-2024 (Lembaran Negara Republik Indonesia Tahun 2020 Nomor 10);
15. Peraturan Presiden Nomor 111 Tahun 2022 tentang Pelaksanaan Pencapaian Tujuan Pembangunan Berkelanjutan (Lembaran Negara Republik Indonesia Tahun 2022 Nomor 180);
16. Peraturan Menteri Dalam Negeri Nomor 86 Tahun 2017 tentang Tata Cara Perencanaan, Pengendalian dan Evaluasi Pembangunan Daerah, Tata Cara Evaluasi Rancangan Peraturan Daerah tentang Rencana Pembangunan Jangka Panjang Daerah dan Rencana Pembangunan Jangka Menengah Daerah, serta Tata Cara Perubahan Rencana Pembangunan Jangka Panjang Daerah,

- Rencana Pembangunan Jangka Menengah Daerah, dan Rencana Kerja Pemerintah Daerah (Berita Negara Republik Indonesia Tahun 2017 Nomor 1312);
17. Peraturan Menteri Dalam Negeri Nomor 70 Tahun 2019 tentang Sistem Informasi Pembangunan Daerah (Berita Negara Republik Indonesia Tahun 2019 Nomor 1114);
 18. Peraturan Menteri Dalam Negeri Nomor 90 Tahun 2019 tentang Klasifikasi, Kodesifikasi, dan Nomenklatur Perencanaan Pembangunan dan Keuangan Daerah (Berita Negara Republik Indonesia Tahun 2019 Nomor 1447) yang telah dimutakhirkan melalui Keputusan Menteri Dalam Negeri Nomor 050-5889 Tahun 2021 tentang Hasil Verifikasi, Validasi dan Inventarisasi Pemutakhiran Klasifikasi, Kodefikasi dan Nomenklatur Perencanaan Pembangunan dan Keuangan Daerah;
 19. Peraturan Menteri Dalam Negeri Nomor 53 Tahun 2020 tentang Tata Kerja dan Penyelarasan Kerja Serta Pembinaan Kelembagaan dan Sumber Daya Manusia Tim Koordinasi Penanggulangan Kemiskinan Provinsi dan Tim Koordinasi Penanggulangan Kemiskinan Kabupaten/Kota (Berita Negara Republik Indonesia Tahun 2020 Nomor 794);
 20. Peraturan Menteri Dalam Negeri Nomor 77 Tahun 2020 tentang Pedoman Teknis Pengelolaan Keuangan Daerah (Berita Negara Republik Indonesia Tahun 2020 Nomor 1781);
 21. Peraturan Menteri Dalam Negeri Nomor 59 tahun 2021 tentang Penerapan Standar Pelayanan Minimal (Berita Negara Republik Indonesia Tahun 2021 Nomor 1419);
 22. Peraturan Daerah Provinsi Banten Nomor 1 Tahun 2010 tentang Rencana Pembangunan Jangka Panjang Daerah Provinsi Banten Tahun 2005-2025 (Lembaran Daerah Provinsi Banten Tahun 2010 Nomor 1, Tambahan Lembaran Daerah Provinsi Banten Nomor 26);
 23. Peraturan Daerah Provinsi Banten Nomor 2 Tahun 2011 tentang Rencana Tata Ruang Wilayah Provinsi Banten Tahun 2010-2030 (Lembaran Daerah Provinsi Banten Tahun 2011 Nomor 2, Tambahan Lembaran Daerah Provinsi Banten Nomor 32) sebagaimana telah diubah dengan Peraturan Daerah Nomor 5

- Tahun 2017 tentang Perubahan Atas Peraturan Daerah Provinsi Banten Nomor 2 Tahun 2011 tentang Rencana Tata Ruang Wilayah Provinsi Banten Tahun 2010–2030 (Lembaran Daerah Provinsi Banten Tahun 2017 Nomor 5, Tambahan Lembaran Daerah Provinsi Banten Nomor 69);
24. Peraturan Daerah Provinsi Banten Nomor 1 Tahun 2015 tentang Penyelenggaraan Penanggulangan Bencana (Lembaran Daerah Provinsi Banten Tahun 2015 Nomor 1, Tambahan Lembaran Daerah Provinsi Banten Nomor 59);
 25. Peraturan Daerah Provinsi Banten Nomor 5 Tahun 2019 tentang Penanganan Kemiskinan Di Provinsi Banten (Lembaran Daerah Provinsi Banten Tahun 2019 Nomor 5, Tambahan Lembaran Daerah Provinsi Banten Nomor 81);
 26. Peraturan Daerah Provinsi Banten Nomor 3 Tahun 2021 tentang Pengelolaan Keuangan Daerah (Lembaran Daerah Provinsi Banten Tahun 2021 Nomor 3, Tambahan Lembaran Dearah Provinsi Banten Nomor 94);
 27. Peraturan Gubernur Banten Nomor 3 Tahun 2022 tentang Rencana Pembangunan Daerah Provinsi Banten Tahun 2023-2026 (Berita Daerah Provinsi Banten Tahun 2022 Nomor 3).

1.3 Hubungan Antar Dokumen



Gambar 1.2
Hubungan Antar Dokumen

RKPD merupakan dokumen perencanaan pembangunan tahunan yang disusun dalam rangka menjamin keterkaitan konsistensi antara perencanaan, penganggaran, pelaksanaan, dan

pengawasan. RKPD menjadi dasar penyusunan Renja Perangkat Daerah, serta merupakan bagian yang tidak terpisahkan dari tahapan penyusunan RAPBD. Secara umum, hubungan antara RKPD dengan dokumen lain yang relevan, disajikan dalam Gambar 1.2.

Keterkaitan antar dokumen perencanaan seperti yang ditampilkan pada gambar di atas telah diatur sebagaimana dalam Undang-Undang Nomor 25 Tahun 2004 tentang Sistem Perencanaan Pembangunan Nasional (SPPN). Selain kedudukannya yang strategis, RKPD juga merupakan dokumen perencanaan yang komprehensif, karena disusun dengan berpedoman pada RPJPD, RTRW, RPJMN, SDG's/TPB, RKP serta SPM, yang mengacu pada arah kebijakan pembangunan nasional dan prioritas pembangunan nasional yang disepakati pada koordinasi teknis nasional.

1.4 Maksud dan Tujuan

RKPD Provinsi Banten Tahun 2024 disusun dengan maksud menentukan arah kebijakan pembangunan dan prioritas pembangunan daerah tahun 2024. Adapun tujuannya adalah:

1. Memberikan landasan operasional dan pedoman penyelenggaraan pembangunan oleh seluruh Perangkat Daerah di lingkungan Pemerintah Provinsi Banten yang tertuang dalam Rencana Kerja (Renja) Tahun 2024;
2. Menjadi pedoman penyusunan Rancangan Kebijakan Umum Anggaran (KUA) dan Prioritas Plafon Anggaran Sementara (PPAS) dalam penyusunan Rancangan Anggaran Pendapatan Belanja Daerah (RAPBD) Provinsi Banten Tahun Anggaran 2024;
3. Menjadi acuan penyelarasan prioritas pembangunan provinsi dengan nasional dan antara provinsi dengan kabupaten/kota.

1.5 Sistematika RKPD Provinsi Banten Tahun 2024

Dokumen RKPD Provinsi Banten Tahun 2024 adalah bentuk perwujudan terhadap rencana pembangunan tahunan di Provinsi Banten yang disusun melalui beberapa pendekatan yang disusun sebagai berikut:

1. Buku I, Narasi RKPD Tahun 2024 terdiri dari:

BAB I PENDAHULUAN

Memuat latar belakang; dasar hukum penyusunan; hubungan antar dokumen; maksud dan tujuan; serta sistematika RKPD.

BAB II GAMBARAN UMUM KONDISI DAERAH

Memuat kondisi umum daerah; evaluasi pelaksanaan program dan kegiatan RKPD sampai tahun 2022 dan realisasi RKPD sampai dengan tahun 2022; permasalahan pembangunan daerah; dan isu strategis pembangunan daerah.

BAB III KERANGKA EKONOMI DAERAH DAN KEUANGAN DAERAH

Memuat kondisi ekonomi tahun lalu dan perkiraan tahun berjalan; Arah kebijakan ekonomi daerah; serta Arah kebijakan keuangan daerah.

BAB IV SASARAN DAN PRIORITAS PEMBANGUNAN DAERAH

Memuat prioritas dan fokus pembangunan daerah tahun 2024 berdasarkan hasil evaluasi dan analisis pelaksanaan RKPD tahun lalu dan capaian kinerja yang direncanakan dalam RPJMD.

BAB V ARAH KEBIJAKAN PEMBANGUNAN KABUPATEN/KOTA

Memuat tentang arahan kebijakan pembangunan kabupaten/kota yang ditetapkan oleh provinsi, sebagai dasar penyusunan RKPD kabupaten/kota.

BAB VI RENCANA KERJA DAN PENDANAAN DAERAH

Memuat rencana program dan kegiatan prioritas daerah yang disusun berdasarkan evaluasi pembangunan tahunan, dalam rangka pencapaian tujuan dan sasaran, prioritas dan fokus pembangunan daerah tahun 2024.

BAB VII KINERJA PENYELENGGARAAN PEMERINTAHAN DAERAH

Memuat indikator kinerja penyelenggaraan pemerintahan daerah yang ditetapkan menjadi Indikator Kinerja Utama (IKU) maupun Indikator Kinerja Utama Perangkat Daerah, dan Indikator Kinerja Penyelenggaraan Pemerintahan Daerah (IKD) yang akan dicapai di tahun 2024.

BAB VIII PENUTUP

Memuat harapan berkenaan dengan pelaksanaan Rencana Kerja Pemerintah Daerah Provinsi Banten Tahun 2024.

- 2. Buku II**, Evaluasi Hasil Pelaksanaan RKPD Provinsi Banten Tahun 2022, terdiri dari:
 - a. Urusan Wajib Pelayanan Dasar;
 - b. Urusan Wajib Bukan Pelayanan Dasar;
 - c. Urusan Pilihan; dan
 - d. Fungsi Lainnya.
- 3. Buku III**, Rencana Program dan Kegiatan Perangkat Daerah Provinsi Banten Tahun 2024.

BAB II

GAMBARAN UMUM KONDISI DAERAH

2.1 Kondisi Umum Daerah

2.1.1 Kondisi Geografi dan Demografi

2.1.1.1 Kondisi Geografi

Provinsi Banten memiliki luas wilayah sebesar 8.651,20 km² yang tertulis pada Undang-Undang (UU) Nomor 23 Tahun 2000 tentang Pembentukan Provinsi Banten. Pada tahun 2019, terdapat pembaruan luasan wilayah administrasi berdasarkan Permendagri Nomor 72 Tahun 2019 tentang Perubahan atas Permendagri Nomor 137 Tahun 2017 tentang Kode dan Data Wilayah Administrasi Pemerintahan, Provinsi Banten memiliki luas 9.662,92 km², sedangkan berdasarkan Keputusan Menteri Dalam Negeri Nomor 100.1.1-6117 Tahun 2022 tentang Kode dan Data Wilayah Administrasi Pemerintahan pada 9 November 2022, Provinsi Banten memiliki luas wilayah 9352,77 km², dengan luas terbesar adalah Kabupaten Lebak (3312,18 km²) dan luas terkecil Kota Tangerang Selatan (164,86 km²).

Provinsi Banten tercatat memiliki 2 (dua) Kota yaitu Tangerang dan Cilegon dan 4 (empat) kabupaten, yaitu Serang, Pandeglang, Lebak, Tangerang. Provinsi Banten kemudian mengalami pemekaran wilayah sehingga terbentuk dua Kota baru, yakni Kota Serang dari Kabupaten Serang (UU. Nomor 32 Tahun 2007 tentang Pembentukan Kota Serang di Provinsi Banten) serta Kota Tangerang Selatan dari Kabupaten Tangerang (UU. Nomor 51 Tahun 2008 tentang Pembentukan Kota Tangerang Selatan di Provinsi Banten).

Dari sisi astronomis, wilayah Provinsi Banten berada pada batas 105°01'11"-106°07'12" Bujur Timur dan 05°07'50"-07°01'01" Lintang Selatan. Wilayah Provinsi Banten juga terletak di dekat Selat Sunda yang merupakan lintasan perdagangan nasional dan Internasional Alur Laut Kepulauan Indonesia (ALKI) sehingga menjadikan posisi wilayah Provinsi Banten menjadi sangat strategis.

Selain itu, Provinsi Banten terletak di ujung Barat Pulau Jawa (berbatasan langsung dengan wilayah Ibu Kota Negara, DKI Jakarta) sehingga menambah posisi geostrategis Provinsi Banten sebagai pintu gerbang jalur perdagangan Pulau Jawa dan Sumatera hingga bagian penting dari sirkulasi perdagangan Asia dan Internasional. Provinsi Banten juga berpotensi sebagai lokasi aglomerasi perekonomian dan permukiman yang potensial dengan sumber daya laut yang kaya. Adapun wilayah Provinsi Banten memiliki empat perbatasan yaitu:

- Sebelah Utara dengan Laut Jawa;
- Sebelah Selatan berbatasan dengan Samudra Hindia;
- Sebelah Barat berbatasan dengan Selat Sunda;
- Sebelah Timur berbatasan dengan DKI Jakarta dan Provinsi Jawa Barat.



Gambar 2.1
Peta Wilayah Provinsi Banten
(Sumber: SIPD Provinsi Banten, 2022)

Dari sisi topografi, secara umum kondisi topografi wilayah Provinsi Banten merupakan dataran rendah yang berkisar antara 0-200 mdpl (meter di atas permukaan laut), dengan rincian letak di daerah Kota Cilegon, Kota Tangerang, Kabupaten Pandeglang, dan sebagian besar Kabupaten Serang. Dilain sisi, sebagian kecil Kabupaten Pandeglang dan daerah Lebak Tengah memiliki ketinggian berkisar 201-2.000 mdpl serta daerah Lebak Timur

memiliki ketinggian 501-2.000 mdpl yang ditunjang oleh adanya puncak Gunung Sanggabuana dan Gunung Halimun.

Morfologi atau bentuk raut permukaan wilayah memiliki keterkaitan dengan kondisi topografi wilayah itu sendiri. Secara umum, morfologi wilayah Provinsi Banten dapat dibagi menjadi tiga kelompok. Kelompok pertama ialah morfologi dataran rendah yang pada umumnya dapat ditemukan di daerah bagian utara dan sebagian selatan. Wilayah dataran dapat didefinisikan sebagai wilayah dengan ketinggian kurang dari 50 mdpl sampai wilayah pantai yang memiliki ketinggian 0-1 mdpl.

Selanjutnya kelompok kedua ialah morfologi perbukitan bergelombang rendah-sedang yang sebagian besar dapat ditemukan di daerah bagian tengah. Wilayah perbukitan dapat didefinisikan sebagai wilayah dengan ketinggian minimum 50 mdpl. Di Provinsi Banten bagian utara, tepatnya di Kota Cilegon, dapat ditemukan wilayah puncak Gunung Gede dengan ketinggian maksimum 553 mdpl, sedangkan daerah perbukitan di Kabupaten Serang dapat ditemukan di wilayah selatan Kecamatan Mancak dan Waringin Kurung. Wilayah perbukitan juga dapat ditemukan di Kabupaten Pandeglang serta Kabupaten Lebak, lebih tepatnya di wilayah timur berbatasan dengan Bogor dan Sukabumi. Wilayah ini memiliki karakteristik litologi yang berbentuk satuan sedimen tua dan terintrusi oleh batuan beku dalam seperti batuan beku diorite, granit, granodiorit dan andesit. Pada daerah di sekitar terobosan batuan baku tersebut kerap terjadi sebuah proses remineralisasi yang memiliki nilai ekonomis yang tinggi seperti cebakan bijih timah dan tembaga. Kelompok terakhir merupakan morfologi perbukitan terjal yang dapat ditemukan di Kabupaten Lebak, sebagian kecil Kabupaten Pandeglang bagian selatan dan Kabupaten Serang.

Pada wilayah Provinsi Banten, Kabupaten Lebak merupakan wilayah yang banyak dijumpai potensi sumber daya air karena sebagian besar wilayahnya meliputi kawasan hutan lindung dan hutan produksi terbatas. Secara lebih rinci, Provinsi Banten memiliki enam pembagian Daerah Aliran Sungai (DAS), yaitu:

- DAS Ujung Kulon yang meliputi wilayah bagian Barat Kabupaten Pandeglang (Taman Nasional Ujung Kulon dan sekitarnya);
- DAS Cibaliung-Cibareno yang meliputi bagian Selatan wilayah Kabupaten Pandeglang dan bagian selatan wilayah Kabupaten Lebak;
- DAS Ciujung-Cidurian yang meliputi bagian Barat wilayah Kabupaten Pandeglang;
- DAS Rawadano yang meliputi sebagian besar wilayah Kabupaten Serang dan Kabupaten Pandeglang;
- DAS Teluklada yang meliputi bagian Selatan wilayah Kabupaten Lebak dan Kabupaten Pandeglang; dan
- DAS Cisadane-Ciliwung yang meliputi bagian Timur wilayah Kabupaten Tangerang dan Kota Tangerang.

Untuk tata air permukaan, wilayah Provinsi Banten sangat bergantung pada sumber daya air khususnya sumber daya air bawah tanah. Sampai saat ini, terdapat 5 satuan Cekungan Air Bawah Tanah (CABT) yang telah diidentifikasi, dengan sifat lintas kabupaten/kota, yakni CABT Labuan, CABT Rawadano dan CABT Malingping dan lintas Provinsi meliputi CABT Serang-Tangerang dan CABT Jakarta. Potensi dari masing-masing satuan cekungan air bawah tersebut dapat dijelaskan lebih lanjut sebagai berikut:

a. Satuan Cekungan Air Bawah Tanah (CABT) Labuan

CABT Labuan Sebagian besar (± 93 persen) mencakup wilayah Kabupaten Pandeglang dan Kabupaten Lebak (± 7 persen) dengan luas sebesar ± 797 km². Adapun cekungan air bawah tanah memiliki perbatasan yakni dibagian barat adalah Selat Sunda, bagian utara dan timur adalah batas pemisah air tanah dan di bagian selatan adalah batas tanpa aliran karena adanya perbedaan sifat fisik batuan. Jumlah imbuan air bawah tanah bebas (air bawah tanah pada lapisan akuifer tak tertekan/akuifer dangkal) yang berasal dari air hujan terhitung sebesar ± 515 juta m³/tahun. Adapun pada tipe air bawah tanah yang terletak pada akuifer tertekan/akuifer dalam, terbentuk di daerah imbuhan yang terletak mulai elevasi di atas 75 mdpl hingga daerah puncak Gunung Condong, Gunung Pulosari dan Gunung Karang;

b. Satuan Cekungan Air Bawah Tanah (CABT) Rawadano

CABT Rawadano meliputi wilayah Kabupaten Serang dan Kabupaten Pandeglang, dengan total luas cekungan lebih kurang 375 km². Adapun cekungan satuan air bawah tanah ini memiliki batas satuan dibagian utara, timur dan selatan yang berupa batas pemisah air bawah tanah yang berimpit dengan batas air permukaan yang melewati Gunung Pasir Pematang Cibatu (420 m), Gunung Ipis (550 m), Gunung Serengean (700 m), Gunung Pule (259 m), Gunung Kupak (350 m), Gunung Karang (1.778 m), Gunung Asepun (1.174 m) dan Gunung Malang (605 m). Sedangkan perbatasan di bagian barat ialah Selat Sunda.

Berdasarkan hasil perhitungan imbuan air bawah tanah, ditemukan bahwa intensitas air hujan yang turun dan membentuk air bawah tanah di wilayah satuan cekungan Rawadano berjumlah ± 180 juta m³/tahun, dimana diantaranya mengalir dari lereng Gunung Karang menuju Cagar Alam Rawadano sekitar ± 79 m³/tahun. Di lain sisi, air bawah tanah yang berupa mata air pada unit akuifer vulkanik purna danau dapat dijumpai di sejumlah 115 lokasi dengan total debit mencapai ± 2.185 m³/tahun. Sementara itu, pada unit akuifer vulkanik danau pada 89 lokasi, tercatat mencapai debit 367 m³/tahun. Secara keseluruhan, total debit dari mata air ialah sebesar ± 2.552 m³/tahun;

c. Satuan Sub Cekungan Air Bawah Tanah (CABT) Serang-Cilegon

Satuan sub cekungan ini merupakan bagian dari CABT Serang-Tangerang dimana dari sisi administratif termasuk dalam wilayah Kota Serang, Kabupaten Serang, Kabupaten Lebak, dan Kabupaten Pandeglang, dengan cakupan luas wilayah berkisar 1.200 km². Cekungan ini memiliki batas-batas satuan yakni di bagian utara ialah laut Jawa, bagian timur ialah Kali Ciujung, bagian barat ialah Selat Sunda, sedangkan bagian selatan merupakan batas tanpa aliran.

Berdasarkan hasil perhitungan neraca air, ditemukan bahwa jumlah imbuan air bawah tanah di wilayah satuan cekungan ini sebesar ± 518 juta m³/tahun, sedangkan jumlah aliran air bawah tanah pada tipe lapisan akuifer tertekan sekitar ± 13 m³/tahun,

dimana aliran ini berasal dari daerah imbuhan yang terletak di sebelah utara dan barat daya dengan elevasi mulai sekitar 50 mdpl;

d. Satuan Sub Cekungan Air Bawah Tanah (CABT) Tangerang.

Secara administratif, satuan sub cekungan ini mencakup wilayah Kota Tangerang, Kabupaten Tangerang, Kabupaten Serang, Kabupaten Lebak dan sebagian Kabupaten Bogor (Provinsi Jawa Barat), dengan total luas wilayah berkisar 1.850 km². Adapun sub cekungan ini memiliki perbatasan yakni di sebelah Utara adalah Laut Jawa, bagian timur adalah Kali Cisadane, bagian barat adalah Kali Ciujung, serta bagian Selatan yang merupakan kontak dengan lapisan air akuifer. Berdasarkan hasil perhitungan, diketahui bahwa jumlah imbuhan air bawah tanah di seluruh sub CABT Tangerang berkisar ± 311 juta m³/tahun, sedangkan jumlah aliran air bawah tanah tertekan terhitung berkisar ± 0,9 juta m³/tahun.

Dari sisi iklim, wilayah Provinsi Banten sangat dipengaruhi oleh Gelombang La Nina atau El Nino serta Angin Monson (*Monsoon Trade*). Pada saat musim penghujan, (bulan November-Maret) cuaca di Provinsi Banten umumnya didominasi oleh angin Barat (berhembus dari Sumatera, Samudra Hindia sebelah selatan India) yang juga bergabung dengan angin dari Asia yakni melewati Laut Cina Selatan. Sedangkan pada bulan Agustus, umumnya cuaca didominasi oleh angin Timur yang menyebabkan kekeringan yang keras (terlebih lagi apabila sedang berlangsung El Nino) di Provinsi Banten terutama di wilayah bagian pantai Utara. Adapun temperatur di daerah pantai dan perbukitan memiliki kisaran antara 22°C-32°C, sedangkan suhu di daerah pegunungan dengan ketinggian antara 400-1.350 mdpl mencapai antara 18°C-29°C.

Pada musim penghujan (bulan September-Mei), Provinsi Banten tercatat memiliki curah hujan tertinggi sebesar 2.712-3.670 mm yang mencakup 50 persen luas wilayah Kabupaten Pandeglang sebelah barat. Sedangkan pada bulan yang sama tercatat bahwa curah 335-453 mm mencakup 50 persen luas wilayah Kabupaten Serang sebelah Utara, seluruh luas wilayah Kota Cilegon, 50 persen

luas wilayah Kabupaten Tangerang sebelah utara dan seluruh luas wilayah Kota Tangerang.

Sedangkan pada musim kemarau (bulan April-Desember), curah hujan tertinggi tercatat sebesar 615-833 mm mencakup 50 persen luas wilayah Kabupaten Serang sebelah utara, seluruh luas wilayah Kota Cilegon, 50 persen luas wilayah Kabupaten Tangerang sebelah utara dan seluruh luas wilayah Kota Tangerang. Adapun curah hujan terendah pada musim kemarau tercatat sebesar 360-486 mm pada bulan Juni-September dengan luas cakupan sebesar 50 persen luas wilayah Kabupaten Tangerang sebelah selatan dan 15 persen luas wilayah Kabupaten Serang sebelah Tenggara.

Untuk kondisi kemiringan lahan di Provinsi Banten dikelompokkan menjadi tiga kondisi yang ekstrim yaitu:

- a. Dataran dengan tingkat kemiringan lahan antara 0-15 persen sebagian besar ditemukan di daerah Utara Provinsi Banten, dimana lahan ini menjadi sangat potensial untuk pengembangan seluruh jenis fungsi kegiatan. Dataran dengan tingkat kemiringan ini tidak memerlukan banyak perlakuan khusus pada saat proses prakonstruksi lahan yang akan dibangun. Lahan dengan kemiringan ini umumnya tersebar di sepanjang pesisir Utara Laut Jawa, yakni sebagian wilayah Serang, sebagian Kabupaten Tangerang bagian utara serta wilayah selatan yakni di sebagian pesisir Selatan dari Pandeglang hingga Kabupaten Lebak;
- b. Perbukitan dengan tingkat kemiringan < 15 persen dengan tekstur bergelombang rendah-sedang (landai-sedang) sebagian besar dapat ditemukan di bagian utara yang meliputi Kabupaten Serang, Kota Cilegon, Kabupaten Tangerang, dan Kota Tangerang, serta bagian utara Kabupaten Pandeglang;
- c. Daerah perbukitan terjal (kemiringan < 25 persen) dapat ditemui di Kabupaten Lebak, sebagian kecil Kabupaten Pandeglang bagian selatan dan Kabupaten Serang;
- d. Perbedaan kondisi alami tersebut turut memiliki pengaruh terhadap adanya ketimpangan pembangunan yang semakin signifikan, dimana wilayah sebelah utara memiliki peluang

berkembang relatif lebih besar dibandingkan dengan wilayah sebelah Selatan.

Untuk sumber daya tanah secara geografis wilayah Provinsi Banten terbagi menjadi dua tipe tanah yakni kelompok tipe tanah sisa atau residu dan kelompok tipe tanah hasil angkutan. Distribusi dari masing-masing tipe tanah ini secara umum dapat ditemukan di wilayah Kabupaten Serang, Kabupaten Lebak, Kabupaten Pandeglang, Kabupaten Tangerang, Kota Tangerang dan Kota Cilegon. Masing-masing tipe tanah yang terdapat di wilayah tersebut antara lain ialah: 1. Aluvial pantai dan sungai; 2. Latosol; 3. Podsolik merah kuning; 4. Regosol; 5. Andosol; 6. Brown forest; dan 7. Glei.

Untuk struktur geologi, Provinsi Banten terdiri dari formasi batuan dengan tebal keseluruhan diperkirakan melebihi 3.500 meter dimana tingkat ketebalan dari tiap-tiap formasi berkisar antara 200-800 meter. Formasi dengan satuan tertua ialah formasi Bojongmanik yang diperkirakan berusia Miosen akhir, dengan batuan yang terdiri dari perselingan antara batu pasir dan lempung pasiran, batu gamping, batu pasir tufaan, konglomerat dan breksi andesit, yang dimana umurnya diduga Pliosen awal. Berikutnya ditemukan Formasi Cipacar yang terdiri dari tuff batu apung berselingan dengan lempung tufaan, konglomerat dan napal glaukonitan, yang dimana umurnya diperkirakan Pliosen akhir. Di atas formasi ini ialah Formasi Bojong yang terdiri dari napal pasiran, lempung pasiran, batu gamping kokina dan tuff.

Untuk wilayah Provinsi Banten bagian selatan terdiri atas batuan sedimen, batuan gunung api, batuan terobosan dan *alluvium* yang diperkirakan berumur mulai Miosen awal hingga Resen. Adapun satuan tertua daerah ini adalah Formasi Bayah yang berumur Eosen dan terdiri dari tiga anggota yakni Konglomerat, Batu Lempung dan Batu Gamping. Selanjutnya adalah Formasi Cicaruruep, Formasi Cijengkol, Formasi Citarate, Formasi Cimampang, Formasi Sareweh, Formasi Badui, Formasi Cimancuri dan Formasi Cikotok.

Untuk batuan Gunung Api, dapat dikelompokkan dalam batuan gunung api tua dan muda yang berumur Plistosen Tua

hingga Holosen. Batuan terobosan yang dijumpai bersusunan andesiot hingga basal. Tuff Cikasungka diperkirakan berumur Plistosen, Lava Halimun dan batuan gunung api Kuartar. Pada peta lembar Leuwidamar tersaji singkapan batuan metamorf yang diperkirakan berumur Ologo Miosen dan terdiri dari Sekis, Genes dan Amfibolit yang tersingkap di bagian utara tubuh Granodiorit Cihara. Dorit Kuarsa diperkirakan berumur Miosen tengah hingga akhir, Dasit dan Andesit diperkirakan berumur Miosen akhir serta Basal berumur kuartar. Batuan endapan termuda ialah aluvium serta endapan pantai yang dapat berupa kerikil, pasir, lempung, rombakan batu gamping, koral bercampur pecahan moluska atau kerang kerangan, gosong pantai dan gamping terumbu.

Pada tahun 2019, terdapat pembaruan luasan wilayah administrasi berdasarkan Permendagri Nomor 72 Tahun 2019 tentang atas Perubahan Permendagri Nomor 137 Tahun 2017 tentang Kode dan Data Wilayah Administrasi Pemerintahan, Provinsi Banten memiliki luas 9.662,92 km² dengan wilayah administrasi Provinsi Banten terdiri dari 4 (empat) wilayah kabupaten dan 4 (empat) kota dengan rincian luas daratan masing-masing kabupaten/kota, yaitu: Kabupaten Pandeglang (2.746,89 km²), Kabupaten Lebak (3.426,56 km²), Kabupaten Tangerang (1.011,86 km²), Kabupaten Serang (1.734,28 km²), Kota Tangerang (153,93 km²), Kota Cilegon (175,50 km²), Kota Serang (266,71 km²), serta Kota Tangerang Selatan (147,19 km²).

Rincian jumlah kecamatan dan kelurahan/desa pada wilayah administrasi pemerintahan di Provinsi Banten dapat dilihat pada tabel di bawah ini.

Tabel 2.1
Luas Wilayah, Jumlah Kecamatan dan Desa/Kelurahan pada Wilayah Administrasi di Provinsi Banten

NO	KABUPATEN/KOTA	LUAS			
		WILAYAH (KM ²)	KECAMATAN	DESA	KELURAHAN
Kabupaten					
1	Pandeglang	2.746,89	35	326	13
2	Lebak	3.426,56	28	340	5
3	Tangerang	1.011,86	29	246	28
4	Serang	1.734,28	29	326	-
Kota					
5	Tangerang	153,93	13	-	104

NO	KABUPATEN/KOTA	LUAS		
		WILAYAH (KM ²)	KECAMATAN	DESA KELURAHAN
6	Cilegon	175,50	8	- 43
7	Serang	266,71	6	- 66
8	Tangerang Selatan	147,19	7	- 54
Provinsi Banten		9.662,92	155	1.238 313

Sumber: SIPD Provinsi Banten, 2022

Provinsi Banten memiliki 8 (delapan) wilayah administrasi dengan rincian 4 (empat) pemerintah kabupaten dan 4 (empat) pemerintah kota, 155 (seratus lima puluh lima) kecamatan, 1.238 (satu ribu dua ratus tiga puluh delapan) desa dan 313 (tiga ratus tiga belas) kelurahan. Secara keseluruhan, luas Provinsi Banten adalah 9.662,92 km² (sembilan ribu enam ratus enam puluh dua koma sembilan puluh dua kilometer persegi). Pemerintah kabupaten terdiri dari Pemerintah Kabupaten Pandeglang, Pemerintah Kabupaten Lebak, Pemerintah Kabupaten Tangerang dan Pemerintah Kabupaten Serang. Sedangkan pemerintah kota terdiri dari Pemerintah Kota Tangerang, Pemerintah Kota Cilegon, Pemerintah Kota Serang dan Pemerintah Kota Tangerang Selatan.

Pemerintah Kabupaten Pandeglang terdiri dari 35 (tiga puluh lima) kecamatan, 326 (tiga ratus dua puluh enam) desa dan 13 (tiga belas) kelurahan dengan total luas wilayah sebesar 2.746,89 km² (dua ribu tujuh ratus empat puluh enam koma delapan puluh sembilan kilometer persegi).

Pemerintah Kabupaten Lebak terdiri dari 28 (dua puluh delapan) kecamatan, 340 (tiga ratus empat puluh) desa dan 5 (lima) kelurahan dengan luas wilayah 3.426,56 km² (tiga ribu empat ratus dua puluh enam koma lima puluh enam kilometer persegi) dan merupakan wilayah paling luas di Provinsi Banten.

Pemerintah Kabupaten Tangerang terdiri dari 29 (dua puluh sembilan) kecamatan, 246 (dua ratus empat puluh enam) desa dan 28 (dua puluh delapan) kelurahan dengan luas wilayah 1.011,86 km² (satu ribu sebelas koma delapan puluh enam kilometer persegi).

Pemerintah Kabupaten Serang terdiri dari 29 (dua puluh sembilan) kecamatan, 326 (tiga ratus dua puluh enam) desa, dan tidak memiliki kelurahan dengan luas wilayah 1.734,28 km² (satu

ribu tujuh ratus tiga puluh empat koma dua puluh delapan kilometer persegi).

Pemerintah Kota Tangerang terdiri dari 13 (tiga belas) kecamatan, tanpa ada pemerintah desa, dan 104 (seratus empat) kelurahan dengan luas wilayah 153,93 km² (seratus lima puluh tiga koma sembilan puluh tiga kilometer persegi).

Pemerintah Kota Cilegon terdiri dari 8 (delapan) kecamatan, tanpa ada pemerintah desa, dan 43 (empat puluh tiga) kelurahan dengan luas wilayah 175,50 km² (seratus tujuh puluh lima koma lima puluh kilometer persegi).

Pemerintah Kota Serang terdiri dari 6 (enam) kecamatan, 66 (enam puluh enam) kelurahan dan tidak memiliki desa, dengan luas wilayah 266,71 km² (dua ratus enam puluh enam koma tujuh puluh satu kilometer persegi).

Pemerintah Kota Tangerang Selatan terdiri dari 7 (tujuh) kecamatan, tanpa ada pemerintah desa, dan 54 (lima puluh empat) kelurahan dengan luas wilayah 147,19 km² (seratus empat puluh tujuh koma tujuh puluh satu kilometer persegi).



Gambar 2.2

Peta Risiko Multi Bahaya di Provinsi Banten

(Sumber: Dokumen Kajian Risiko Bencana Provinsi Banten Tahun 2022-2026)

Provinsi Banten merupakan salah satu daerah dengan kondisi wilayahnya rentan dan berpotensi terhadap bencana. Dalam Peraturan Daerah Nomor 5 Tahun 2017 tentang Perubahan atas Peraturan Daerah Provinsi Banten Nomor 2 Tahun 2011 tentang Rencana Tata Rang Wilayah Provinsi Banten Tahun 2010-2030 maupun pada Peraturan Gubernur Banten Nomor 59 Tahun 2022 tentang Kajian Risiko Bencana Provinsi Banten Tahun 2023-2026 bahwa kawasan rawan bencana di Provinsi Banten tersebut meliputi rawan banjir, banjir bandang, tsunami, gempa bumi, kebakaran hutan dan lahan, cuaca ekstrem, tanah longsor, dan lain sebagainya sebagaimana yang diinformasikan lebih lanjut pada Tabel 2.2 di bawah ini. Sedangkan potensi rawan bencana yang disebabkan non alam/sosial adalah seperti epidemi, wabah penyakit, konflik sosial dan teror yang frekuensinya masih relatif kecil.

Potensi bencana Provinsi Banten dikaji berdasarkan bencana yang pernah terjadi dan belum terjadi. Bencana yang pernah terjadi tidak tertutup kemungkinan akan terjadi lagi. Rangkuman kelas indeks bahaya keseluruhan bencana yang berpotensi di Provinsi Banten dapat dilihat pada tabel berikut.

Tabel 2.2
Potensi Luas Bahaya Bencana di Provinsi Banten Tahun 2022

NO	JENIS BENCANA	BAHAYA	
		TOTAL LUAS (Ha)	KELAS
1	Banjir	267.980	Sedang
2	Banjir Bandang	36.622	Rendah
3	Covid-19	966.292	Rendah
4	Cuaca Ekstrem	854.445	Sedang
5	Epidemi dan Wabah Penyakit	966.292	Sedang
6	Gelombang Ekstrim dan Abrasi	106.833	Tinggi
7	Gempabumi	966.292	Tinggi
8	Kebakaran Hutan dan Lahan	407.736	Tinggi
9	Kegagalan Teknologi	30.387	Tinggi
10	Kekeringan	966.292	Tinggi
11	Letusan Gunungapi Karang	9.120	Tinggi
12	Letusan Gunungapi Pulosari	8.881	Tinggi
13	Likuifaksi	198.533	Tinggi
14	Multi Bahaya	966.292	Tinggi
15	Tanah Longsor	324.095	Tinggi
16	Tsunami	19.556	Tinggi

Sumber: SIPD Provinsi Banten, 2022

Tabel di atas menggambarkan potensi luas bencana di Provinsi Banten rata-rata berada pada kelas tinggi. Bencana Covid-19, epidemi dan wabah penyakit, gempa bumi, kekeringan dan multi

bahaya merupakan wilayah bencana terluas yang mengintai di wilayah Banten. Dari 16 jenis bencana, yang termasuk kelas bencana tinggi tercatat ada 11 bencana. Potensi ancaman bencana dari pengkajian kelas indeks sampai pada tingkat kabupaten/kota dijabarkan untuk setiap bencana, seperti berikut ini:

a. Banjir

Banjir adalah peristiwa terendamnya daratan karena peningkatan volume air akibat hujan deras, luapan air sungai, atau pecahnya bendungan bahkan hal lainnya. Jika suatu wilayah daratan mengalami peristiwa terendam serta menimbulkan suatu hal yang mengancam bahkan mengganggu aktivitas masyarakat dalam periode waktu tertentu sehingga mengakibatkan timbulnya korban jiwa, kerusakan lingkungan, kerugian harta benda atau perekonomian dan dampak psikologis, maka hal tersebut dapat disebut bencana banjir. Bencana banjir termasuk bencana yang sering terjadi di Indonesia dan beberapa wilayah bagiannya, termasuk Provinsi Banten. Bencana tersebut dapat berpotensi terjadi pada beberapa wilayah didukung oleh kondisi wilayah yang rentan.

Perhitungan potensi genangan bahaya banjir diawali dengan menentukan suatu area daratan yang rawan banjir berdasarkan parameter-parameter standar ukur yang ditetapkan, kemiringan lereng, jarak dari sungai, dan curah hujan. Lebih daripada itu perhitungan potensi genangan bahaya banjir juga dikembangkan melalui suatu pemodelan melibatkan analisis hidrologi untuk memperkirakan besaran debit aliran puncak dengan periode ulang yang ditetapkan, disimulasikan hidraulik untuk memperkirakan ketinggian permukaan air dan analisis medan untuk memperkirakan suatu area yang akan tergenang. Berdasarkan perhitungan dengan standar parameter tersebut maka diperoleh potensi luas bahaya banjir di Provinsi Banten seperti tabel di bawah ini, data tersebut menjadi data dasar dalam melakukan pengurangan risiko bencana banjir berdasarkan peta bahaya banjir yang ada untuk mengetahui seberapa besar potensi risiko yang perlu diminimalisir.

Tabel 2.3
Potensi Luas Bahaya Banjir di Provinsi Banten

NO	KABUPATEN/KOTA	BAHAYA	
		TOTAL LUAS (Ha)	KELAS
1	Kota Cilegon	4.619	Sedang
2	Kota Serang	12.570	Sedang
3	Kota Tangerang	12.851	Sedang
4	Kota Tangerang Selatan	5.499	Sedang
5	Kabupaten Lebak	31.534	Sedang
6	Kabupaten Pandeglang	58.681	Sedang
7	Kabupaten Serang	74.898	Sedang
8	Kabupaten Tangerang	67.327	Sedang
Provinsi Banten		267.980	SEDANG

Sumber: SIPD Provinsi Banten, 2022

Tabel di atas menunjukkan bahwa hasil dari potensi luas bahaya banjir Provinsi Banten memiliki 267.980 Ha total potensi luas bahaya. Dari luas bahaya tersebut diketahui kelas bahaya banjir adalah tinggi dengan luasan paling besar adalah Kabupaten Pandeglang disusul Kabupaten Tangerang.

b. Kekeringan

Jika suatu wilayah mengalami ketersediaan air yang jauh di bawah kebutuhannya untuk keperluan kebutuhan hidup, pertanian dan kegiatan lainnya disebabkan oleh berkurangnya curah hujan di bawah normal dalam rentang periode waktu tertentu yang terbilang cukup lama serta tidak tersedianya air tanah untuk mencukupi kehidupan masyarakat dan tanaman maka dapat dimungkinkan wilayah tersebut terdampak kekeringan.

Perhitungan potensi bahaya kekeringan dilihat berdasarkan pedoman umum pengkajian risiko bencana. Dalam pedoman tersebut dimuat parameter sebagai alat ukur untuk setiap bencana dan jenis kekeringan yang dikaji berupa kekeringan meteorologis yang merupakan suatu indikasi awal terjadinya suatu bencana kekeringan. Perhitungan yang digunakan mengacu kepada formula analisis indeks kekeringan yang dilakukan menggunakan *Standardized Precipitation Evapotranspiration Index* (SPEI), dengan standar parameter tersebut maka diperoleh potensi luas bahaya kekeringan di Provinsi Banten seperti tabel berikut.

Tabel 2.4
Potensi Luas Bahaya Kekeringan di Provinsi Banten

NO	KABUPATEN/KOTA	BAHAYA	
		TOTAL LUAS (Ha)	KELAS
1	Kota Cilegon	17.550	Tinggi
2	Kota Serang	26.671	Sedang
3	Kota Tangerang	15.393	Sedang
4	Kota Tangerang Selatan	14.719	Sedang
5	Kabupaten Lebak	342.656	Tinggi
6	Kabupaten Pandeglang	274.689	Tinggi
7	Kabupaten Serang	173.428	Tinggi
8	Kabupaten Tangerang	101.186	Sedang
Provinsi Banten		966.292	TINGGI

Sumber: SIPD Provinsi Banten, 2022

Tabel di atas menunjukkan bahwa hasil dari potensi luas bahaya kekeringan Provinsi Banten memiliki 966.292 Ha total potensi luas bahaya dengan luasan terluas bahaya kekeringan adalah Kabupaten Lebak. Dari luas bahaya tersebut diketahui kelas bahaya kekeringan adalah sedang.

c. Cuaca Ekstrem

Cuaca ekstrem adalah fenomena meteorologi yang ekstrim dalam sejarah, khususnya fenomena cuaca yang mempunyai potensi menimbulkan bencana, menghancurkan tatanan kehidupan sosial, atau yang menimbulkan korban jiwa manusia. Cuaca ekstrem ini memiliki banyak jenisnya, seperti hujan lebat, hujan es, angin kencang, badai taifun dan berbagai jenis lainnya, namun demikian data yang akan disampaikan disini berdasarkan cuaca ekstrim yang lebih dititikberatkan kepada jenis angin kencang.

Bencana cuaca ekstrem jenis angin kencang ini ditandai dengan terbentuknya awan kumulonimbus yang selanjutnya terjadi hujan lebat dengan hembusan angin kuat dalam waktu relatif yang beragam dan menjadi pematik terjadinya angin kencang. Perhitungan cuaca ekstrem ini didasarkan pada distribusi klimatologi, tipenya sangat bergantung pada lintang tempat, ketinggian, topografi, kondisi atmosfer dan bahkan keterbukaan lahan yang tinggi. Biasanya wilayah dengan dataran landai yang diperparah dengan keterbukaan lahan yang tinggi dapat berpotensi terdampak angin kencang. Oleh karena itu, perhitungan potensi bahaya cuaca ekstrem dilihat berdasarkan

parameter keterbukaan lahan, kemiringan lereng, dan curah hujan tahunan.

Berdasarkan perhitungan dengan standar parameter di atas, diperoleh potensi luas bahaya cuaca ekstrim di Provinsi Banten seperti tabel di bawah ini.

Tabel 2.5
Potensi Luas Bahaya Cuaca Ekstrem di Provinsi Banten

NO	KABUPATEN/KOTA	BAHAYA	
		TOTAL LUAS (Ha)	KELAS
1	Kota Cilegon	13.667	Sedang
2	Kota Serang	26.671	Sedang
3	Kota Tangerang	15.393	Sedang
4	Kota Tangerang Selatan	14.719	Sedang
5	Kabupaten Lebak	279.216	Sedang
6	Kabupaten Pandeglang	253.606	Sedang
7	Kabupaten Serang	149.987	Sedang
8	Kabupaten Tangerang	101.186	Sedang
Provinsi Banten		854.445	SEDANG

Sumber: SIPD Provinsi Banten, 2022

Tabel di atas menunjukkan bahwa hasil dari potensi luas bahaya cuaca ekstrim Provinsi Banten memiliki 854.445 Ha total potensi luas bahaya. Dari luas bahaya tersebut diketahui kelas bahaya cuaca ekstrim adalah sedang. Potensi luas bahaya dan kelas bahaya Provinsi Banten tersebut diidentifikasi berdasarkan potensi bahaya seluruh kabupaten/kota.

d. Tanah Longsor

Tanah longsor adalah pergerakan suatu massa batuan, tanah atau bahan rombakan material penyusun lereng yang bergerak ke bawah atau keluar lereng di bawah pengaruh gravitasi. Penjelasan ini dapat disederhanakan dengan lebih besarnya gaya pendorong yaitu sudut lereng, air, beban serta berat jenis tanah/batuan dibandingkan gaya penahan dari batuan dan kepadatan tanah.

Dalam pengkajian indeks bahaya, wilayah yang berpotensi terdampak bencana tanah longsor dapat dilihat berdasarkan peta zona kerentanan gerakan tanah dari PVMBG disesuaikan dengan kemiringan lereng. Kondisi lereng yang curam berpotensi lebih tinggi terdampak longsor dibandingkan dengan kondisi lereng

yang landai, namun demikian zona gerakan tanah berpotensi terjadi di wilayah dengan kemiringan lereng tinggi di atas 15% yang termasuk ke dalam area bahaya. Berdasarkan perhitungan dengan standar parameter tersebut, maka diperoleh potensi luas bahaya tanah longsor di Provinsi Banten seperti tabel di bawah ini.

Tabel 2.6
Potensi Luas Bahaya Tanah Longsor di Provinsi Banten

NO	KABUPATEN/KOTA	BAHAYA	
		TOTAL LUAS (Ha)	KELAS
1	Kota Cilegon	4.372	Tinggi
2	Kota Serang	2.133	Tinggi
3	Kabupaten Lebak	219.866	Tinggi
4	Kabupaten Pandeglang	59.538	Tinggi
5	Kabupaten Serang	38.186	Tinggi
Provinsi Banten		324.095	TINGGI

Sumber: SIPD Provinsi Banten, 2022

Tabel di atas menunjukkan bahwa hasil dari potensi luas bahaya tanah longsor Provinsi Banten memiliki 324.095 Ha total potensi luas bahaya. Dari luas bahaya tersebut diketahui kelas bahaya tanah longsor adalah tinggi dan wilayah paling besar potensinya adalah Kabupaten Pandeglang dan Kabupaten Lebak. Potensi luas bahaya dan kelas bahaya Provinsi Banten tersebut diidentifikasi berdasarkan potensi bahaya seluruh Kabupaten/Kota terdampak.

e. Gelombang Ekstrim dan Abrasi

Gelombang ekstrim merupakan gelombang tinggi yang terjadi karena efek terjadinya siklon tropis di sekitar wilayah Indonesia yang berpotensi menimbulkan bencana, walaupun Indoensia bukan termasuk kedalam daerah lintasan siklon tropis tetapi keberadaan siklon tropin ini dapat memberikan pengaruh kuat terjadinya suatu angin kencang. Sementara itu abrasi atau dikenal juga sebagai erosi pantai adalah fenomena alam berupa proses terjadinya pengikisan pantai oleh gelombang laut dan arus laut yang tinggi dimana sifatnya dapat merusak keseimbangan garis pantai.

Perhitungan potensi bahaya bencana gelombang ekstrim dan abrasi dilihat berdasarkan parameter tutupan vegetasi sekitar pantai, bentuk garis pantai serta tipologi pantainya dan tidak lupa parameter tinggi gelombang dan kecepatan arus yang dapat terjadi di pantai. Parameter-parameter tersebut digunakan bertujuan untuk melihat tingkat keterpaparan wilayah daratan pesisir terhadap bahaya. Berdasarkan perhitungan dengan standar parameter tersebut maka diperoleh potensi luas bahaya gelombang ekstrim dan abrasi di Provinsi Banten seperti tabel di bawah ini.

Tabel 2.7
Potensi Luas Bahaya Gelombang Ekstrim dan Abrasi di Provinsi Banten

NO	KABUPATEN/KOTA	BAHAYA	
		TOTAL LUAS (Ha)	KELAS
1	Kota Cilegon	2.618	Tinggi
2	Kota Serang	6.578	Tinggi
3	Kabupaten Lebak	10.912	Tinggi
4	Kabupaten Pandeglang	33.908	Tinggi
5	Kabupaten Serang	27.638	Tinggi
6	Kabupaten Tangerang	25.178	Tinggi
Provinsi Banten		106.833	TINGGI

Sumber: SIPD Provinsi Banten, 2022

Tabel di atas menunjukkan bahwa hasil dari potensi luas bahaya gelombang ekstrim dan abrasi Provinsi Banten memiliki 106.833 Ha total potensi luas bahaya. Dari luas bahaya tersebut diketahui kelas bahaya gelombang ekstrim dan abrasi adalah tinggi dimana Pandeglang yang memiliki wilayah terluas sebesar 33.908 Ha. Potensi luas bahaya dan kelas bahaya Provinsi Banten tersebut diidentifikasi berdasarkan potensi bahaya seluruh Kabupaten/Kota terdampak.

f. Gempabumi

Bencana gempabumi merupakan salah satu bencana yang disebabkan oleh faktor geologi, dimana peristiwa ini terjadi akibat pelepasan energi berupa guncangan di permukaan bumi yang disebabkan oleh tumbukan antar lempeng bumi, patahan aktif, runtuh batuan maupun aktivitas gunungapi.

Perhitungan potensi bahaya gempa bumi dilihat berdasarkan parameter dasar pengkajian risiko bencana, yaitu kelas topografi,

intensitas guncangan di batuan dasar, intensitas guncangan di permukaan. Metode kajian untuk gempa bumi yang dijelaskan ini menggunakan data guncangan di batuan dasar yang dikonversi menjadi data guncangan di permukaan, karena gempa bumi dengan magnitudo yang tinggi di lokasi yang dalam belum tentu menghasilkan guncangan permukaan yang lebih besar dibandingkan gempa dengan magnitudo yang rendah di lokasi yang dangkal. Berdasarkan perhitungan dengan standar parameter tersebut, maka diperoleh potensi luas bahaya gempa bumi di Provinsi Banten seperti tabel di bawah ini.

Tabel 2.8
Potensi Luas Bahaya Gempa Bumi di Provinsi Banten

NO	KABUPATEN/KOTA	BAHAYA	
		TOTAL LUAS (Ha)	KELAS
1	Kota Cilegon	17.550	Tinggi
2	Kota Serang	26.671	Tinggi
3	Kota Tangerang	15.393	Tinggi
4	Kota Tangerang Selatan	14.719	Tinggi
5	Kabupaten Lebak	342.656	Tinggi
6	Kabupaten Pandeglang	274.689	Tinggi
7	Kabupaten Serang	173.428	Tinggi
8	Kabupaten Tangerang	101.186	Tinggi
Provinsi Banten		966.292	TINGGI

Sumber: SIPD Provinsi Banten, 2022

Tabel di atas menunjukkan bahwa hasil dari potensi luas bahaya gempa bumi Provinsi Banten memiliki 966.292 Ha total potensi luas bahaya dimana seluruh wilayah termasuk kategori tinggi dan Kabupaten Pandeglang, Kabupaten Lebak yang memiliki luasan paling besar untuk terdampak gempa bumi. Potensi luas bahaya dan kelas bahaya Provinsi Banten tersebut diidentifikasi berdasarkan potensi bahaya seluruh kabupaten/kota.

g. Kebakaran Hutan dan Lahan

Kebakaran hutan dan lahan berdasarkan kondisi daerah di wilayah Provinsi Banten berpotensi terjadi pada kawasan yang vegetasinya rawan untuk terbakar misalnya pada kawasan gambut, hal ini dapat terjadi akibat berbagai faktor seperti kekeringan yang berkepanjangan pada musim kemarau bahkan kepada pembukaan lahan oleh manusia melalui pembakaran.

Perhitungan potensi bahaya kebakaran hutan dan lahan dilihat berdasarkan parameter jenis hutan dan lahan, iklim, dan jenis tanah. Pada data yang akan disajikan di bawah merupakan hasil pendekatan statistic yang memperhitungkan probabilitas kejadian kebakaran hutan dan lahan menggunakan metode *Weight of Evidence* (WoE). Berdasarkan perhitungan dengan standar parameter tersebut, maka diperoleh potensi luas bahaya kebakaran hutan dan lahan di Provinsi Banten seperti tabel di bawah ini.

Tabel 2.9
Potensi Luas Bahaya Kebakaran Hutan dan Lahan di Provinsi Banten

NO	KABUPATEN/KOTA	BAHAYA	
		TOTAL LUAS (Ha)	KELAS
1	Kota Cilegon	3.540	Tinggi
2	Kota Serang	3.100	Rendah
3	Kota Tangerang Selatan	68	Rendah
4	Kabupaten Lebak	203.912	Tinggi
5	Kabupaten Pandeglang	152.270	Tinggi
6	Kabupaten Serang	44.674	Tinggi
7	Kabupaten Tangerang	172	Sedang
Provinsi Banten		407.736	TINGGI

Sumber: SIPD Provinsi Banten, 2022

Tabel di atas menunjukkan bahwa hasil dari potensi luas bahaya kebakaran hutan dan lahan Provinsi Banten memiliki 407.736 Ha total potensi luas bahaya. Dari luas bahaya tersebut diketahui kelas bahaya kebakaran hutan dan lahan adalah tinggi. Potensi luas bahaya dan kelas bahaya Provinsi Banten tersebut diidentifikasi berdasarkan potensi bahaya seluruh Kabupaten/Kota bahaya Provinsi Banten tersebut diidentifikasi berdasarkan potensi bahaya seluruh kabupaten/kota.

h. Banjir Bandang

Banjir bandang pada dasarnya tidak jauh berbeda dengan bencana banjir, namun demikian banjir bandang ini dilihat berdasarkan sudut pandang terjadinya suatu bencana banjir secara tiba-tiba akibat meluapnya debit air yang melebihi kapasitas aliran dari suatu sungai oleh intensitas hujan tinggi yang sering membawa runtuhannya bendungan alam atau material longsor.

Dalam pengkajian potensi bahaya, parameter bahaya banjir bandang dikaji berdasarkan parameter sungai utama, topografi, dan potensi longsor di hulu sungai (longsoran yang memiliki kelas tinggi). Berdasarkan perhitungan dengan standar parameter tersebut maka diperoleh potensi luas bahaya banjir bandang di Provinsi Banten seperti tabel di bawah ini.

Tabel 2.10
Potensi Luas Bahaya Banjir Bandang di Provinsi Banten

NO	KABUPATEN/KOTA	BAHAYA	
		TOTAL LUAS (Ha)	KELAS
1	Kota Serang	390	Rendah
2	Kota Tangerang	65	Rendah
3	Kota Tangerang Selatan	250	Rendah
4	Kabupaten Lebak	16.255	Rendah
5	Kabupaten Pandeglang	9.561	Rendah
6	Kabupaten Serang	9.800	Rendah
7	Kabupaten Tangerang	301	Rendah
Provinsi Banten		36.622	RENDAH

Sumber: SIPD Provinsi Banten, 2022

Tabel di atas menunjukkan bahwa hasil dari potensi luas bahaya banjir bandang Provinsi Banten memiliki 36.622 Ha total potensi luas bahaya. Dari luas bahaya tersebut diketahui kelas bahaya banjir bandang adalah tinggi. Potensi luas bahaya dan kelas bahaya Provinsi Banten tersebut diidentifikasi berdasarkan potensi bahaya seluruh kabupaten/kota terdampak.

i. **Epidemi dan Wabah Penyakit**

Epidemi dan Wabah Penyakit (EWP) merupakan suatu potensi ancaman bencana non-alam yang diakibatkan oleh kejadian suatu penyakit menular pada wilayah tertentu dalam kurun waktu tertentu yang dapat menimbulkan dampak risiko kematian dan gangguan aktivitas masyarakat. Beberapa jenis penyakit yang termasuk kedalam EWP yang dikaji pada data yang akan disampaikan di bawah berupa penyakit malaria, demam berdarah, campak, difteri dan hepatitis.

Perhitungan potensi bahaya bencana epidemi dan wabah penyakit dilihat berdasarkan terjadinya kepadatan atau prevalensi dari bahaya EWP. Berdasarkan perhitungan dengan standar parameter tersebut, maka diperoleh potensi luas bahaya

epidemi dan wabah penyakit di Provinsi Banten seperti tabel di bawah ini.

Tabel 2.11
Potensi Luas Bahaya Epidemik dan Wabah Penyakit
di Provinsi Banten

NO	KABUPATEN/KOTA	BAHAYA	
		TOTAL LUAS (Ha)	KELAS
1	Kota Cilegon	17.550	Sedang
2	Kota Serang	26.671	Sedang
3	Kota Tangerang	15.393	Sedang
4	Kota Tangerang Selatan	14.719	Sedang
5	Kabupaten Lebak	342.656	Sedang
6	Kabupaten Pandeglang	274.689	Sedang
7	Kabupaten Serang	173.428	Sedang
8	Kabupaten Tangerang	101.186	Sedang
Provinsi Banten		966.292	SEDANG

Sumber: SIPD Provinsi Banten, 2022

Tabel di atas menunjukkan bahwa hasil dari potensi luas bahaya epidemi dan wabah penyakit Provinsi Banten memiliki 966.292 Ha total potensi luas bahaya. Dari luas bahaya tersebut diketahui kelas bahaya epidemi dan wabah penyakit adalah rendah. Potensi luas bahaya dan kelas bahaya Provinsi Banten tersebut diidentifikasi berdasarkan potensi bahaya seluruh kabupaten/kota.

j. Kegagalan Teknologi

Kegagalan teknologi merupakan semua kejadian yang diakibatkan oleh kesalahan desain, pengoperasian, kelalaian, dan kesengajaan manusia dalam penggunaan teknologi dan/atau industri.

Perhitungan potensi bahaya kegagalan teknologi dilihat berdasarkan parameter kapasitas industri dan jenis industri. Berdasarkan perhitungan dengan standar parameter tersebut, maka diperoleh potensi luas bahaya kegagalan teknologi di Provinsi Banten seperti tabel di bawah ini.

Tabel 2.12
Potensi Luas Bahaya Kegagalan Teknologi di Provinsi Banten

NO	KABUPATEN/KOTA	BAHAYA	
		TOTAL LUAS (Ha)	KELAS
1	Kota Cilegon	1.534	Tinggi
2	Kota Serang	194	Tinggi
3	Kota Tangerang	1.273	Rendah

NO	KABUPATEN/KOTA	BAHAYA	
		TOTAL LUAS (Ha)	KELAS
4	Kota Tangerang Selatan	211	Rendah
5	Kabupaten Lebak	72	Rendah
6	Kabupaten Pandeglang	10	Sedang
7	Kabupaten Serang	19.312	Tinggi
8	Kabupaten Tangerang	7.781	Tinggi
Provinsi Banten		30.387	TINGGI

Sumber: SIPD Provinsi Banten, 2022

Tabel di atas menunjukkan bahwa hasil dari potensi luas bahaya kegagalan teknologi Provinsi Banten memiliki 30.387 Ha total potensi luas bahaya. Dari luas bahaya tersebut diketahui kelas bahaya kegagalan teknologi adalah tinggi. Potensi luas bahaya dan kelas bahaya Provinsi Banten tersebut diidentifikasi berdasarkan potensi bahaya seluruh kabupaten/kota.

k. Tsunami

Tsunami merupakan fenomena alam yang terjadi akibat aktivitas tektonik di dasar laut yang mengakibatkan pemindahan volume air laut dan berdampak pada masuknya air laut ke daratan dengan kecepatan tinggi. Sebagian besar tsunami disebabkan oleh gempa bumi di dasar laut dengan kedalaman kurang dari 60 km dan magnitude lebih dari 7 SR. Tsunami juga dapat diakibatkan oleh longsor dasar laut, letusan gunung berapi dasar laut atau jatuhnya meteor ke laut.

Perhitungan potensi bahaya tsunami dilihat berdasarkan parameter mencangkup terhadap ketinggian maksimum tsunami, mempertimbangkan mekanisme sumber, lokasi, penajalaran gelombang, perambatan gelombang tsunami serta ketinggian genangan tsunami. Berdasarkan perhitungan dengan standar parameter tersebut maka diperoleh potensi luas bahaya tsunami di Provinsi Banten seperti tabel di bawah ini.

Tabel 2.13
Potensi Luas Bahaya Tsunami di Provinsi Banten

NO	KABUPATEN/KOTA	BAHAYA	
		TOTAL LUAS (Ha)	KELAS
1	Kota Cilegon	877	Tinggi
2	Kota Serang	235	Rendah
3	Lebak	3.002	Tinggi
4	Kabupaten Pandeglang	11.116	Tinggi

NO	KABUPATEN/KOTA	BAHAYA	
		TOTAL LUAS (Ha)	KELAS
5	Kabupaten Serang	3.229	Tinggi
6	Kabupaten Tangerang	1.097	Rendah
Provinsi Banten		19.556	TINGGI

Sumber: SIPD Provinsi Banten, 2022

Tabel di atas menunjukkan bahwa hasil dari potensi luas bahaya tsunami Provinsi Banten memiliki 19.556 Ha total potensi luas bahaya. Dari luas bahaya tersebut diketahui kelas bahaya tsunami adalah tinggi. Potensi luas bahaya dan kelas bahaya Provinsi Banten tersebut diidentifikasi berdasarkan potensi bahaya seluruh kabupaten/kota.

1. COVID-19

Sejak akhir Tahun 2019, dunia dilanda Pandemi *Corona Virus Disease* 2019 (COVID-19) yang dimulai dari wilayah Wuhan, Tiongkok. Hingga tahun ini, pandemi masih melanda berbagai wilayah di dunia, termasuk Indonesia. Tollefson (2020) dalam tulisannya yang berjudul '*why deforestation and extinctions make pandemics more likely*' pada jurnal nature menjelaskan bahwa terdapat hubungan antara kerusakan lingkungan dan potensi wabah baru. Kerusakan lingkungan, seperti deforestasi, dan perdagangan satwa langka dapat meningkatkan risiko berpindahnya patogen (bakteri, virus, dan sejenisnya) dari hewan ke manusia. Provinsi Banten merupakan salah satu wilayah yang sangat dekat dengan lokasi ibu kota dengan mobilitas masyarakat yang tinggi. Bahkan, Bandara Internasional Soekarno-Hatta secara *de facto* berada di Provinsi Banten. Oleh karenanya, Provinsi Banten memiliki risiko yang cukup tinggi dari potensi terpapar wabah yang terjadi di wilayah atau negara lain.

Penyebaran wabah penyakit yang diakibatkan oleh COVID-19 merupakan pandemi global dan telah dinyatakan oleh WHO, sehingga merupakan suatu isyarat bahwa dalam menghadapi pandemi ini segala fokus kebijakan dan rekomendasi pencegahan harus diprioritaskan. Apalagi wabah penyakit COVID-19 dapat menular dari manusia ke manusia melalui kontak erat dan

droplet, tidak melalui udara berdasarkan bukti ilmiah (Keputusan Menteri Kesehatan No. HK.01.07/MENKES/413/2020).

Orang yang paling berisiko tertular penyakit ini adalah orang yang kontak erat dengan pasien COVID-19 termasuk yang merawat pasien COVID-19. Oleh karena itu, diperlukan penilaian risiko meliputi analisis bahaya, paparan/kerentanan dan kapasitas untuk melakukan karakteristik risiko berdasarkan kemungkinan dan dampak. Hasil dari penilaian risiko ini diharapkan dapat digunakan untuk menentukan rekomendasi penanggulangan kasus COVID-19.

Perhitungan potensi bahaya COVID-19 dilihat berdasarkan parameter seperti batas administrasi, peta kerawanan kecamatan dan sebaran pada beberapa area (permukiman, transportasi, perkantoran, tempat ibadah, akomodasi, dll). Berdasarkan perhitungan dengan standar parameter tersebut maka diperoleh potensi luas bahaya COVID-19 di Provinsi Banten seperti tabel di bawah ini.

Tabel 2.14
Potensi Luas Bahaya COVID-19 di Provinsi Banten

NO	KABUPATEN/KOTA	BAHAYA	
		TOTAL LUAS (Ha)	KELAS
1	Kota Cilegon	17.550	Rendah
2	Kota Serang	26.671	Rendah
3	Kota Tangerang	15.393	Rendah
4	Kota Tangerang Selatan	14.719	Rendah
5	Kabupaten Lebak	342.656	Rendah
6	Kabupaten Pandeglang	274.689	Rendah
7	Kabupaten Serang	173.428	Rendah
8	Kabupaten Tangerang	101.186	Rendah
Provinsi Banten		966.292	RENDAH

Sumber: SIPD Provinsi Banten, 2022

Tabel di atas menunjukkan bahwa hasil dari potensi luas bahaya COVID-19 Provinsi Banten memiliki 966.292 Ha total potensi luas bahaya. Potensi luas bahaya dan kelas bahaya Provinsi Banten tersebut diidentifikasi berdasarkan potensi bahaya seluruh kabupaten/kota.

m. Likuefaksi

Likuefaksi merupakan hilangnya kekuatan dan kekakuan tanah jenuh akibat adanya perubahan tegangan pada tanah, perubahan tekstur tanah menjadi lumpur atau penurunan atau pergerakan tanah secara tiba-tiba menyebabkan daya dukung pondasi menurun dan terjadi kerusakan infrastruktur yang lebih besar akibatnya dapat berupa longsoran.

Perhitungan potensi bahaya likuefaksi ini merujuk pada data yang disesuaikan oleh Pusat Air Tanah dan Geologi Lingkungan, Badan Geologi, Kementerian Energi dan Sumberdaya Mineral. Beberapa parameter yang dipertimbangkan berupa faktor kegempaan berupa penentuan periode ulang dan nilai percepatan tanah puncak serta faktor geologi mencangkup kepada geomorfologi, jenis litologi (tanah/batuan) dan hidrologi. Berdasarkan hasil kajian potensi luas dan kelas bahaya likuefaksi dengan menggunakan parameter-parameter sebagaimana telah diuraikan di atas, diperoleh besaran potensi luas dan kelas bahaya likuefaksi di Provinsi Banten seperti yang ditunjukkan dalam tabel berikut.

Tabel 2.15
Potensi Luas Bahaya Likuefaksi di Provinsi Banten

NO	KABUPATEN/KOTA	BAHAYA	
		TOTAL LUAS (Ha)	KELAS
1	Kota Cilegon	2.532	Tinggi
2	Kota Serang	4.806	Tinggi
3	Kota Tangerang	8.095	Sedang
4	Kota Tangerang Selatan	4.032	Sedang
5	Kabupaten Lebak	16.021	Tinggi
6	Kabupaten Pandeglang	70.744	Tinggi
7	Kabupaten Serang	45.833	Tinggi
8	Kabupaten Tangerang	46.469	Tinggi
Provinsi Banten		198.533	TINGGI

Sumber: SIPD Provinsi Banten, 2022

Tabel di atas menunjukkan bahwa hasil dari potensi luas bahaya likuefaksi Provinsi Banten memiliki 198.533 Ha total potensi luas bahaya. Dari luas bahaya tersebut diketahui kelas bahaya likuefaksi adalah tinggi. Potensi luas bahaya dan kelas bahaya

Provinsi Banten tersebut diidentifikasi berdasarkan potensi bahaya seluruh kabupaten/kota.

n. Letusan Gunungapi

Letusan gunungapi merupakan bagian dari aktivitas vulkanik yang dikenal dengan istilah "erupsi". Bahaya letusan gunungapi dapat berupa awan panas, lontaran material (pijar), hujan abu lebat, lava, gas racun, tsunami dan banjir lahar, gunung api yang tergolong aktif adalah yang masih dimungkinkan untuk dapat meletus. Bahaya gunungapi dibedakan menjadi bahaya primer (langsung) dan bahaya sekunder (tidak langsung). Bahaya primer merupakan bahaya yang diakibatkan secara langsung oleh produk erupsi gunungapi, yaitu: aliran lava, awan panas, jatuhnya piroklastik (lontaran batu pijar dan hujan abu), gas beracun, dan lahar erupsi. Sedangkan, bahaya sekunder merupakan bahaya yang diakibatkan secara tidak langsung oleh produk erupsi gunungapi, yaitu: lahar dan longsoran gunungapi.

Area sekitar keberadaan gunung berapi aktif merupakan wilayah rawan terhadap bencana letusan gunungapi. Perhitungan potensi bahaya likuefaksi ini merujuk pada data yang mengacu pada pedoman yang dikeluarkan oleh PVMBG menggunakan metode pembobotan zona Kawasan Rawan Bencana (KRB) gunungapi, masing-masing zona KRB (Zona I, II, III) terdiri dari aliran dan zona jatuh yang diberikan nilai bobot sesuai tingkat kerawanannya. Berdasarkan hasil kajian potensi luas dan kelas bahaya letusan gunungapi dengan menggunakan parameter-parameter sebagaimana telah diuraikan di atas, diperoleh besaran potensi luas dan kelas bahaya letusan gunungapi di Provinsi Banten meliputi: a) letusan gunungapi Karang dan b) letusan gunung api Pulosari seperti yang ditunjukkan dalam tabel berikut.

Tabel 2.16
Potensi Luas Bahaya Letusan Gunungapi Karang
di Provinsi Banten

NO	KABUPATEN/KOTA	BAHAYA	
		TOTAL LUAS (Ha)	KELAS
1	Kabupaten Pandeglang	4.639	Tinggi
2	Kabupaten Serang	4.480	Tinggi

NO	KABUPATEN/KOTA	BAHAYA	
		TOTAL LUAS (Ha)	KELAS
	Provinsi Banten	9.120	TINGGI

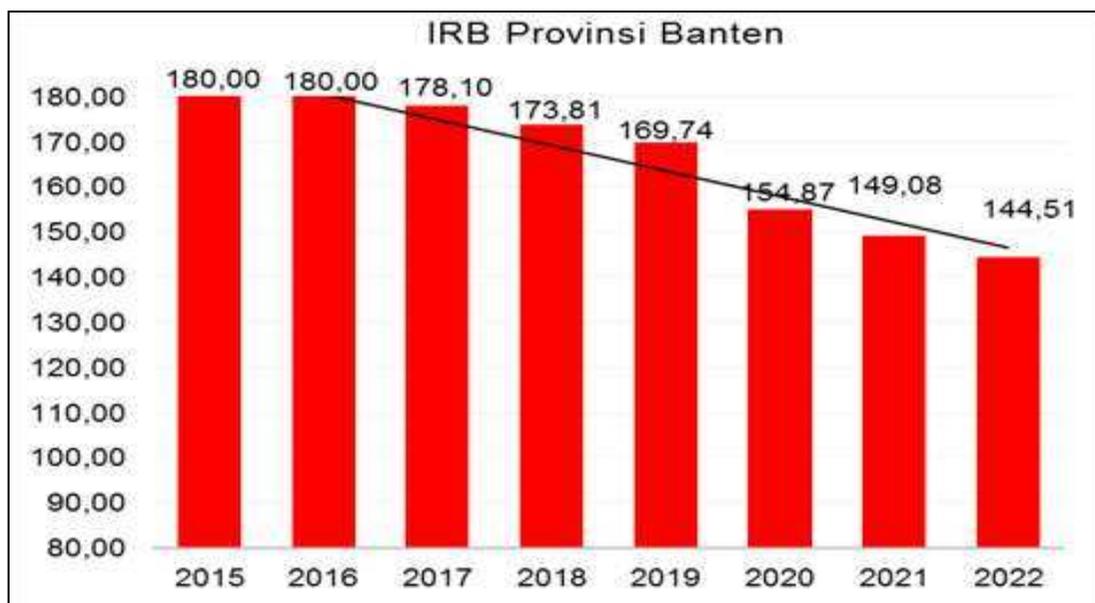
Sumber: SIPD Provinsi Banten, 2022

Tabel 2.17
Potensi Luas Bahaya Letusan Gunungapi Pulosari di Provinsi Banten

KABUPATEN/KOTA	BAHAYA	
	TOTAL LUAS (Ha)	KELAS
Kabupaten Pandeglang	8.881	Tinggi
Provinsi Banten	8.881	TINGGI

Sumber: SIPD Provinsi Banten, 2022

Tabel di atas menunjukkan bahwa hasil dari potensi luas bahaya letusan gunungapi di Provinsi Banten memiliki luasan yang berbeda-beda tergantung dari gunungapi yang ada. Dari luas bahaya tersebut diketahui kelas bahaya letusan gunungapi di Provinsi Banten adalah tinggi. Potensi luas bahaya dan kelas bahaya Provinsi Banten tersebut diidentifikasi berdasarkan potensi bahaya seluruh kabupaten/kota.



Gambar 2.3
Indeks Risiko Bencana Provinsi Banten 2015-2022 (Indeks)
(Sumber: SIPD Provinsi Banten, 2022)

Indeks Risiko Bencana (IRB) Provinsi Banten sebagaimana yang disajikan pada gambar di atas terlihat mengalami penurunan walaupun tidak signifikan, walaupun demikian dari Tahun 2016 Indeks Risiko Bencana Provinsi Banten sebesar 180,00 menurun terus hingga Tahun 2022 menjadi 144,51, lebih kurang menurun

sebesar 35,49 indeks. Hal ini menggambarkan bahwa Provinsi Banten selalu berupaya untuk menurunkan risiko bencana dan menjadikan nilai tersebut sebagai bahan pertimbangan dalam pengambilan kebijakan dalam menentukan prioritas upaya penanggulangan bencana setiap tahunnya yang perlu dilakukan dan tertuang dalam Dokumen RKPD Provinsi Banten. Dengan nilai Indeks Risiko Bencana Provinsi Banten sebesar 144,51 yang termasuk kedalam kategori sedang, beberapa upaya yang akan dilakukan meliputi:

- a) Penyusunan dokumen kebencanaan maupun memperbaharui dokumen-dokumen kebencanaan dan regulasi pendukung;
- b) Peningkatan kapasitas aparatur kebencanaan provinsi/kabupaten/kota yang telah memperoleh pelatihan kebencanaan untuk ditingkatkan kompetensi teknis dan manajerialnya (baik pra, tanggap dan pasca bencana);
- c) Peningkatan jumlah orang yang tersedia untuk melaksanakan sosialisasi, komunikasi, informasi dan edukasi bencana prioritas provinsi (atau bencana lintas kabupaten/kota);
- d) Peningkatan kapasitas dan edukasi masyarakat atau keluarga di Provinsi Banten yang berada di wilayah yang berpotensi atau terdampak bencana prioritas provinsi (atau bencana lintas kabupaten/kota);
- e) Peningkatan peran dalam pendampingan tanggap darurat dan pasca bencana serta pembinaan dan pengawasan SPM Sub Urusan Bencana sebagaimana yang tertuang dalam Permendagri Nomor 101 Tahun 2018 dan Permendagri Nomor 59 Tahun 2021;
- f) Memperkuat sistem peringatan dini, penyediaan sarana dan prasarana maupun dukungan peralatan kebencanaan lainnya.

Adapun indeks risiko bencana pada masing-masing Kabupaten/Kota se-Provinsi Banten yang paling besar adalah wilayah Kabupaten Lebak dan Kabupaten Pandeglang, serta wilayah paling rendah adalah Kota Tangerang Selatan, tergambar pada tabel di bawah ini.

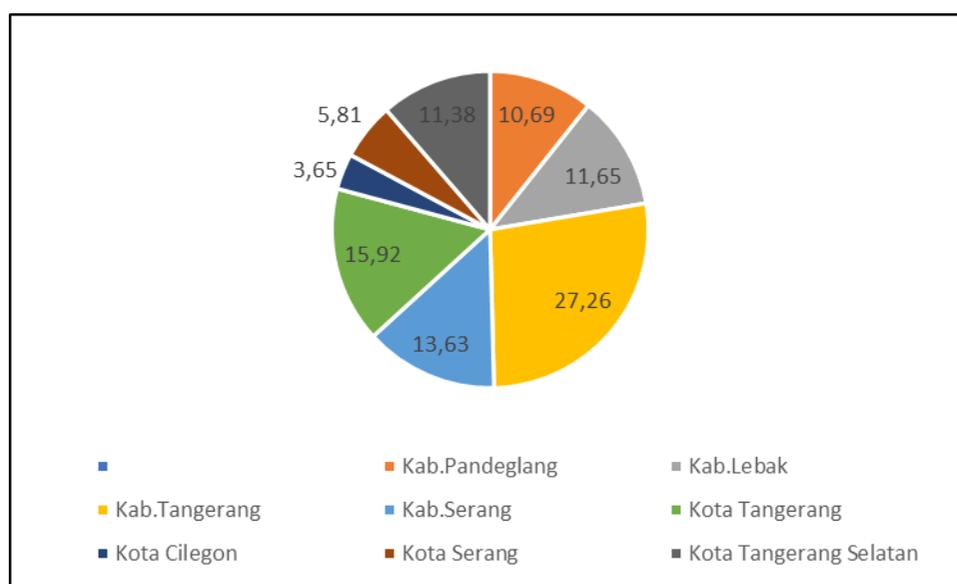
Tabel 2.18
Data Indeks Risiko Bencana per Kabupaten/Kota di Provinsi Banten
Tahun 2016-2022 (Indeks)

NO	IRB KAB/KOTA DI BANTEN	TAHUN						
		2016	2017	2018	2019	2020	2021	2022
1	Kabupaten Pandeglang	215,20	215,20	215,20	177,46	177,46	215,20	203,05
2	Kabupaten Lebak	215,20	215,20	215,20	182,04	182,04	215,20	199,57
3	Kabupaten Serang	203,20	203,20	203,20	203,20	176,14	203,20	156,20
4	Kabupaten Tangerang	185,63	185,63	170,15	146,93	146,93	200,80	154,18
5	Kota Serang	184,80	168,56	168,56	168,56	168,56	184,80	130,45
6	Kota Cilegon	182,40	164,32	147,21	128,15	121,23	182,40	116,80
7	Kota Tangerang	136,00	136,00	136,00	136,00	132,80	136,00	115,97
8	Kota Tangerang Selatan	102,40	102,40	102,40	96,61	87,44	102,40	79,86
	Provinsi Banten	180,00	178,10	173,81	169,74	154,87	149,08	144,51

Sumber: SIPD Provinsi Banten, 2022

2.1.1.2 Kondisi Demografi

Berdasarkan Sensus Penduduk 2020, jumlah penduduk Provinsi Banten pada bulan September Tahun 2020 adalah 11,9 juta jiwa. Pada Tahun 2022, jumlah penduduk Provinsi Banten mencapai 12,2 juta jiwa yang terdiri atas 6,24 juta jiwa penduduk laki-laki dan 6.01 juta jiwa penduduk perempuan sesuai hasil proyeksi interim 2020-2023 (pertengahan tahun/juni). Jumlah penduduk perempuan di Provinsi Banten adalah 49,06 persen dari jumlah penduduk Provinsi Banten. Dari informasi tersebut, diperoleh bahwa rasio jenis kelamin penduduk Banten sebesar 104. Dengan kata lain, terdapat 104 orang laki-laki per 100 orang perempuan di Provinsi Banten pada Tahun 2022.

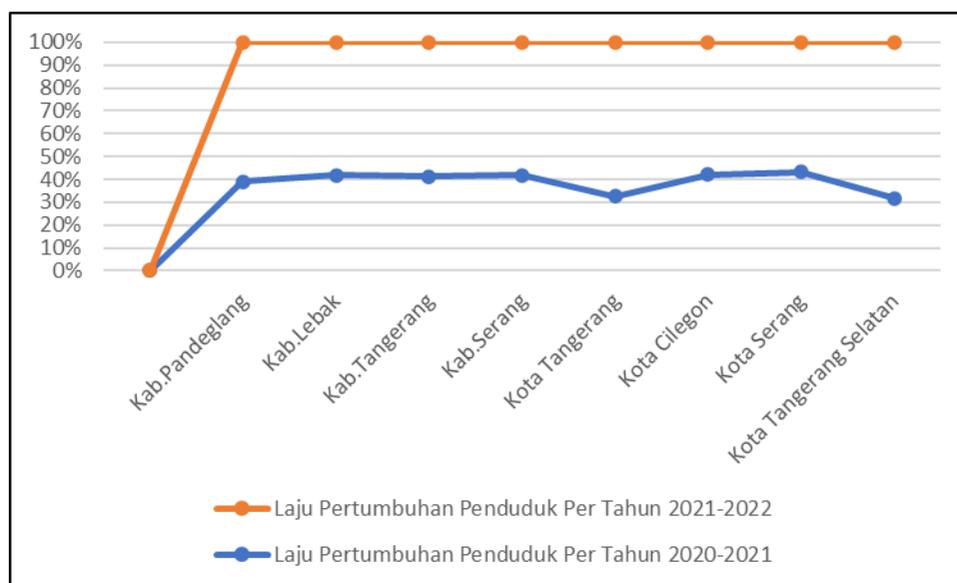


Gambar 2.4
Persentase Penduduk di Provinsi Banten Tahun 2022 (Persen)
 (Sumber: SIPD Provinsi Banten, 2022)

Kepadatan penduduk di Provinsi Banten tahun 2022 mencapai 1.310 jiwa/km². Kepadatan Penduduk di delapan

kabupaten/kota cukup beragam dengan kepadatan penduduk tertinggi terletak di Kota Tangerang dengan kepadatan sebesar 10.825 jiwa/km² dan terendah di Kabupaten Lebak sebesar 433 jiwa/km².

Menurut data Tahun 2022, Provinsi Banten memiliki jumlah penduduk yang tersebar pada 8 (delapan) kabupaten dan kota dengan jumlah penduduk terbanyak di Kabupaten Tangerang, adapun rincian jumlah penduduk kabupaten/kota sebagai berikut: Jumlah penduduk Kabupaten Lebak berjumlah 1.433.853 penduduk (ribu), Kabupaten Pandeglang berjumlah 1.307.090 penduduk, Kabupaten Serang berjumlah 1.678.915 penduduk, Kabupaten Tangerang berjumlah 3.352.472 penduduk, Kota Tangerang berjumlah 1.930.556 penduduk, Kota Cilegon berjumlah 450.271 penduduk, Kota Serang berjumlah 720.362 penduduk dan Kota Tangerang Selatan berjumlah 1.378.466 penduduk.



Gambar 2.5
Laju Pertumbuhan Penduduk di Provinsi Banten Tahun 2020-2021 dan 2021-2022 (Persen)

(Sumber: SIPD Provinsi Banten, 2022)

Pada gambar di atas dapat terlihat laju pertumbuhan penduduk per tahun 2020-2022 di Provinsi Banten adalah sebesar 1,66 persen. Jika merujuk pada data tahun 2022, dapat diketahui bahwa jumlah penduduk laki-laki di Provinsi Banten adalah 50,94 persen dari jumlah penduduk Banten.

Penambahan jumlah penduduk ini akan ditandai dengan adanya bonus demografi tentu dapat menjadi kesempatan dan

tantangan tersendiri sehingga diperlukan perhatian khusus dari pemerintah untuk memanfaatkan kesempatan tersebut. Bonus demografi yang dimiliki dapat ditunjang dengan kenaikan cakupan pendidikan yang ditempuh oleh masyarakat di Provinsi Banten (pendidikan dapat diakses secara merata dengan kualitas yang mumpuni) serta peningkatan kesempatan bekerja dengan membuka lowongan pekerjaan di Provinsi Banten.

2.1.2 Aspek Kesejahteraan Masyarakat

Kesejahteraan penduduk suatu wilayah dari aspek ekonomi dapat diukur dengan menggunakan indikator tingkat kemiskinan dan pendapatan perkapita. Tingkat kemiskinan yang datanya diperoleh dari survei SUSENAS menggambarkan persentase jumlah penduduk suatu wilayah yang memiliki penghasilan di bawah garis kemiskinan. Sementara itu, indikator pendapatan perkapita yang diperoleh dari data PDRB wilayah menunjukkan besarnya rata-rata pendapatan tiap penduduk suatu wilayah dalam waktu satu tahun. Selanjutnya, untuk melihat kondisi perekonomian yang utuh, diperlukan juga ukuran-ukuran yang menggambarkan distribusi kesejahteraan suatu wilayah. Indikator ketimpangan terbagi menjadi ketimpangan pendapatan antar penduduk yang ditunjukkan dengan Indeks Gini dan ketimpangan antar wilayah yang ditunjukkan dengan Indeks Williamson.

2.1.2.1 Kondisi Kemiskinan

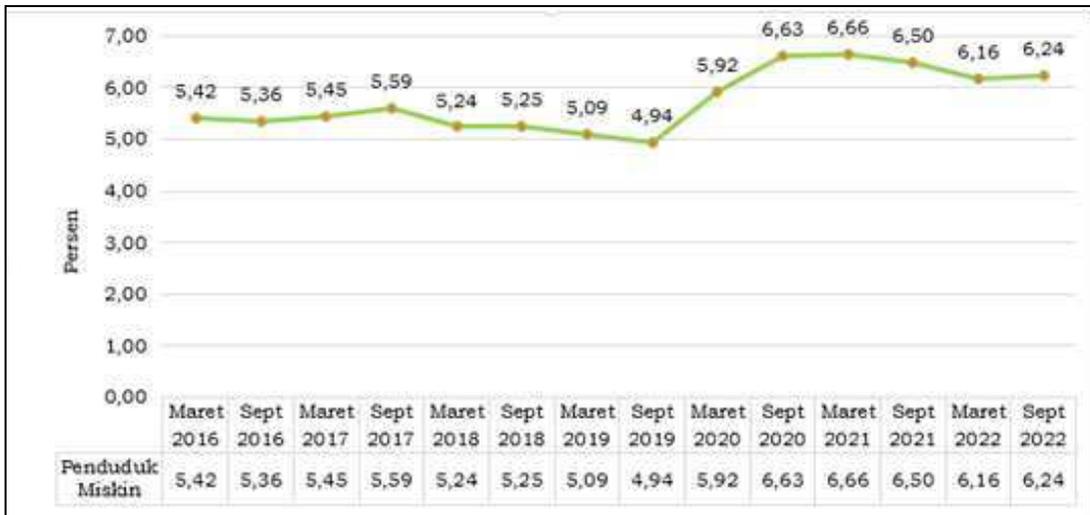
A. Penduduk Miskin

Persentase Penduduk Miskin pada September 2022 sebesar 6,24 persen meningkat dibandingkan kondisi Maret 2022 yang sebesar 6,16% (naik 0,08 persen poin) dan turun 0,26 persen poin terhadap September 2021 (6,50 persen). Jumlah penduduk miskin pada September 2022 sebesar 829,66 ribu orang, naik 15,64 ribu orang terhadap Maret 2022 dan turun 22,62 ribu orang terhadap September 2021.

Persentase penduduk miskin perkotaan pada Maret 2022 sebesar 5,73 persen, naik menjadi 5,89 persen pada September 2022. Sementara persentase penduduk miskin perdesaan pada

Maret 2022 sebesar 7,46 persen, turun menjadi 7,29 persen pada September 2022.

Dibanding Maret 2022, jumlah penduduk miskin September 2022 perkotaan naik sebanyak 19,72 ribu orang (dari 566,49 ribu orang pada Maret 2022 menjadi 586,21 ribu orang pada September 2022). Sementara itu, pada periode yang sama jumlah penduduk miskin perdesaan turun sebanyak 4,09 ribu orang (dari 247,54 ribu orang pada Maret 2022 menjadi 243,45 ribu orang pada September 2022).



Gambar 2.6
Persentase Penduduk Miskin Provinsi Banten Tahun 2016-2022 (Persen)

(Sumber: SIPD Provinsi Banten, 2022)



Gambar 2.7
Persentase Penduduk Miskin menurut Perkotaan-Perdesaan

(Sumber: SIPD Provinsi Banten, 2022)

Garis Kemiskinan pada September 2022 tercatat sebesar Rp598.748,-/kapita/bulan dengan komposisi Garis Kemiskinan Makanan sebesar Rp433.368,- (72,38 persen) dan Garis Kemiskinan Bukan Makanan sebesar Rp165.380,- (27,62 persen).

Pada September 2022, secara rata-rata rumah tangga miskin di Banten memiliki 4,42 orang anggota rumah tangga. Dengan demikian, besarnya Garis Kemiskinan per rumah tangga miskin secara rata-rata adalah sebesar Rp2.646.466,-/rumah tangga miskin/bulan

Kenaikan persentase kemiskinan di Provinsi Banten juga dirasakan oleh daerah lainnya di Indonesia. Apabila dibandingkan dengan rata-rata persentase kemiskinan nasional, persentase penduduk miskin di Indonesia sebesar 9,57 persen per September 2022. Angka ini menurun 0,03 poin dibandingkan Maret 2022 yang sebesar 9,54 persen. Angka tersebut masih jauh lebih tinggi dibandingkan persentase kemiskinan di Provinsi Banten 6,24 persen.

Tabel 2.19
Jumlah dan Persentase Penduduk Miskin Menurut Kabupaten/Kota di Provinsi Banten Tahun 2020-2022

KABUPATEN/KOTA	JUMLAH PENDUDUK MISKIN (RIBU JIWA)			PERSENTASE PENDUDUK MISKIN (PERSEN)		
	2020	2021	2022	2020	2021	2022
Kab Pandeglang	120,44	131,43	114,65	9,92	10,72	9,32
Kab Lebak	120,83	134,75	117,22	9,24	10,29	8,91
Kab Tangerang	242,16	272,35	270,52	6,23	7,12	6,92
Kab Serang	74,80	83,09	75,44	4,94	5,49	4,96
Kota Tangerang	118,22	134,24	132,88	5,22	5,93	5,77
Kota Cilegon	16,31	18,89	16,46	3,69	4,24	3,64
Kota Serang	42,24	47,91	42,56	6,06	6,79	5,94
Kota Tangerang Selatan	40,99	44,57	144,29	2,29	2,57	2,50
Provinsi Banten	775,99	867,23	814,02	5,92	6,66	6,16

Sumber: SIPD Provinsi Banten, 2022

Dalam nilai nominal, persentase kemiskinan di Tahun 2022 yang sebesar 6,16 persen setara dengan 829,66 ribu penduduk yang termasuk ke dalam penduduk miskin. Jumlah penduduk miskin terbanyak didapatkan di Kabupaten Tangerang sementara jumlah penduduk miskin terendah tercatat di Kota Cilegon. Namun apabila dilihat berdasarkan persentase kemiskinan yang sudah direlatifkan terhadap jumlah penduduk di masing-masing Kabupaten/Kota, angka kemiskinan paling tinggi berlangsung di Kabupaten

Pandeglang dan angka kemiskinan terendah berada di Kota Tangerang Selatan.

Pada 2022 terdapat arahan Presiden terkait masalah kemiskinan dengan dikeluarkannya Surat Instruksi Presiden Republik Indonesia Nomor 4 Tahun 2022 tentang Percepatan Penghapusan Kemiskinan Ekstrem. Dimana BPS mendefinisikan kemiskinan ekstrem sebagai mereka yang hidup di bawah US\$ 1,9 per hari (World Bank). Adapun kemiskinan ekstrem di Provinsi Banten sebesar 2,67 persen atau 348,45 ribu jiwa.

B. Kedalaman dan Keparahan Kemiskinan

Persoalan kemiskinan bukan hanya sekedar berapa jumlah dan persentase penduduk miskin. Dimensi lain yang perlu diperhatikan adalah tingkat kedalaman dan keparahan dari kemiskinan. Indeks kedalaman kemiskinan adalah ukuran rata-rata kesenjangan pengeluaran masing-masing penduduk miskin terhadap garis kemiskinan. Indeks keparahan kemiskinan memberikan gambaran mengenai penyebaran pengeluaran diantara penduduk miskin.

Pada periode Maret 2022 sampai dengan September 2022, Indeks Kedalaman Kemiskinan (P1) dan Indeks Keparahan Kemiskinan (P2) mengalami penurunan. Indeks Kedalaman Kemiskinan turun dari 1,025 pada Maret 2022 menjadi 0,790 pada September 2022. Indeks Keparahan Kemiskinan juga turun dari 0,270 menjadi 0,157 pada periode yang sama.

Tabel 2.20
Indeks Kedalaman Kemiskinan (P1) dan Indeks Keparahan Kemiskinan (P2) di Indonesia Menurut Daerah September 2021-September 2022

TAHUN	PERKOTAAN	PERDESAAN	TOTAL
Indeks Kedalaman Kemiskinan (P1)			
September 2021	1,137	1,358	1,197
Maret 2022	0,960	1,220	1,030
September 2022	0,710	1,030	0,790
Indeks Keparahan Kemiskinan (P2)			
September 2021	0,324	0,393	0,343
Maret 2022	0,250	0,320	0,270
September 2022	0,120	0,270	0,160

Sumber: SIPD Provinsi Banten, 2022

Apabila dibandingkan berdasarkan daerah, nilai Indeks Kedalaman Kemiskinan (P1) dan Indeks Keparahan Kemiskinan (P2) perdesaan lebih tinggi daripada perkotaan. Pada September 2022,

nilai Indeks Kedalaman Kemiskinan (P1) untuk perkotaan sebesar 0,710, sedangkan di perdesaan lebih tinggi, yaitu mencapai 1,030. Demikian pula untuk nilai Indeks Keparahan Kemiskinan (P2) di perkotaan adalah sebesar 0,120, sedangkan di perdesaan lebih tinggi, yaitu mencapai 0,270.

C. Garis Kemiskinan

Garis Kemiskinan merupakan suatu nilai pengeluaran minimum kebutuhan makanan dan non-makanan yang harus dipenuhi agar tidak dikategorikan miskin. Penduduk miskin adalah penduduk yang memiliki rata-rata pengeluaran per kapita per bulan di bawah Garis Kemiskinan. Tabel 2.17 menyajikan perkembangan garis kemiskinan pada September 2021 sampai dengan Maret 2022.

Selama Maret 2022-September 2022, Garis Kemiskinan naik sebesar 4,98 persen, yaitu dari 570 ribu rupiah per kapita per bulan pada Maret 2022 menjadi 598 ribu rupiah per kapita per bulan pada September 2022.

Peranan komoditi makanan terhadap Garis Kemiskinan jauh lebih besar dibandingkan peranan komoditi bukan makanan. Pada September 2022, komoditi makanan menyumbang sebesar 72,38 persen pada garis kemiskinan.

Tabel 2.21
Perkembangan Garis Kemiskinan Maret 2022-September 2022

DAERAH/TAHUN	GARIS KEMISKINAN (RP/KAPITA/BULAN)		
	MAKANAN	BUKAN MAKANAN	TOTAL
Perkotaan			
Mar-21	390.893	158.218	549.111
Sep-21	405.526	161.474	567.000
Mar-22	421.343	166.426	587.768
Perubahan Mar'21-Mar'22(%)	7,79	5,19	7,04
Perubahan Sep'21-Mar'22(%)	3,90	3,07	3,66
Perdesaan			
Mar-21	364.081	121.444	485.525
Sep-21	369.466	127.748	497.213
Mar-22	387.733	133.579	521.311
Perubahan Mar'21-Mar'22(%)	6,50	9,99	7,37
Perubahan Sep'21-Mar'22(%)	4,94	4,56	4,85
Total			
Sep-21	395.258	152.225	547.483
Mar-22	412.182	158.185	570.368
Sep-22	433.368	165.380	598.748

DAERAH/TAHUN	GARIS KEMISKINAN (RP/KAPITA/BULAN)		
	MAKANAN	BUKAN MAKANAN	TOTAL
Perubahan Sep'21-Sep'22(%)	9,64	8,64	9,36
Perubahan Mar'22-Sep'22(%)	5,14	4,55	4,98

Sumber: SIPD Provinsi Banten, 2022

Garis Kemiskinan pada September 2022 tercatat sebesar Rp598.748,-/kapita/ bulan dengan komposisi Garis Kemiskinan Makanan sebesar Rp433.368,- (72,38 persen) dan Garis Kemiskinan Bukan Makanan sebesar Rp165.380,- (27,62 persen). Pada September 2022, secara rata-rata rumah tangga miskin di Banten memiliki 4,42 orang anggota rumah tangga. Dengan demikian, besarnya Garis Kemiskinan per rumah tangga miskin secara rata-rata adalah sebesar Rp2.646.466,-/rumah tangga miskin/bulan.

Tabel 2.22
Karakteristik Rumah Tangga Miskin di Provinsi Banten
Tahun 2021 dan 2022

KARAKTERISTIK RUMAH TANGGA	2021		2022
	MARET	SEPTEMBER	MARET
Rata-rata jumlah anggota rumah tangga (orang)	4,98	4,89	4,86
Persentase kepala rumah tangga wanita	10,85	14,61	12,68
Rata-rata usia kepala rumah tangga (tahun)	51,59	49,73	47,59
Rata-rata lama sekolah kepala rumah tangga (tahun)	5,88	5,63	6,56
Tingkat pendidikan kepala rumah tangga (%)			
a. Tidak tamat SD	25,54	30,97	21,48
b. SD	51,01	52,49	44,84
c. SMP	12,45	9,93	11,60
d. SMA	10,15	6,61	20,97
e. PT	0,85	-	1,11
Sumber penghasilan utama rumah tangga (%)			
a. Tidak Bekerja	15,93	15,85	13,91
b. Pertanian	42,18	37,00	33,68
c. Industri	7,82	8,11	12,83
d. Lainnya	34,08	39,04	39,58

Sumber: SIPD Provinsi Banten, 2022

Faktor-faktor yang berpengaruh terhadap tingkat kemiskinan di Banten antara lain:

1. Kenaikan harga BBM pada Bulan September 2022;
2. Inflasi umum periode Maret 2022-September 2022 sebesar 3,08 persen lebih tinggi dibandingkan inflasi umum periode September 2021-Maret 2022 sebesar 2,70 persen;

3. Pengeluaran konsumsi rumah tangga pada triwulan III 2022 tumbuh sebesar 6,15% (y-on-y), meningkat dibandingkan triwulan I 2022 yang tumbuh sebesar 2,92 persen;
4. Nilai Tukar Petani (NTP) September 2022 sebesar 99,97 meningkat dibanding Maret 2022 sebesar 99,03;
5. Pada Agustus 2022, persentase Tingkat Pengangguran Terbuka (TPT) sebesar 8,09 persen. Dimana di daerah perkotaan sebesar 8,13 persen, lebih tinggi dibandingkan daerah perdesaan sebesar 7,95 persen;
6. Upah nominal buruh tani pada September 2022 Rp67.910/hari naik sebesar 1,43 persen dibandingkan Upah nominal buruh tani pada Maret 2022 Rp66.952/hari.

D. Indeks Gini

Indikator lainnya yang dapat menggambarkan tingkat kesejahteraan di suatu wilayah ialah *Gini Ratio* (Rasio Gini). Indikator ini digunakan untuk mengukur tolak ukur ketimpangan ekonomi di suatu wilayah menggunakan data pengeluaran sebagai proksi pendapatan untuk melihat bagaimana distribusi pendapatan atau kekayaan di suatu wilayah tertentu. Hasil perhitungan rasio gini berkisar antara nol dan satu. Semakin tinggi rasio gini atau semakin mendekati angka satu menggambarkan semakin parah ketimpangan di suatu wilayah pada waktu tertentu.

Secara umum Indeks Gini Provinsi Banten pada rentang waktu 2017-2022 berhasil melebihi angka yang ditargetkan dan cenderung turun setiap tahun. Hal ini menunjukkan terjadi pemerataan pendapatan penduduk di Provinsi Banten pada periode Tahun 2017-2022. Meskipun banyak indikator yang terimbas akibat Pada tahun 2022, tingkat ketimpangan pengeluaran penduduk Provinsi Banten yang diukur oleh Indeks Gini adalah sebesar 0,363. Angka ini turun 0,002 poin dibandingkan Indeks Gini 2021 sebesar 0,365.



Gambar 2.8
Indeks Gini Provinsi Banten Tahun 2017-2022 (Nilai)
(Sumber: SIPD Provinsi Banten, 2022)

Berdasarkan ukuran ketimpangan Bank Dunia, distribusi pengeluaran pada kelompok 40 persen terbawah adalah sebesar 18,47 persen. Hal ini berarti pengeluaran penduduk pada September 2022 berada pada kategori tingkat ketimpangan rendah. Jika dirinci menurut wilayah, di daerah perkotaan angkanya tercatat sebesar 17,91 persen yang berarti tergolong pada kategori ketimpangan rendah. Sementara untuk daerah perdesaan, angkanya tercatat sebesar 24,03 persen, yang berarti tergolong dalam kategori ketimpangan rendah.

Tabel 2.23
Distribusi Pengeluaran Penduduk Per Kapita dan Gini Ratio di Banten
September 2021 – Maret 2022

DAERAH	SUSENAS	KELOMPOK PENDUDUK			GINI RATIO
		40 % BERPENGELUARAN RENDAH	40 % BERPENGELUARAN MENENGAH	20 % BERPENGELUARAN TINGGI	
Perkotaan	September 2021	18,46	37,26	44,27	0,365
	Maret 2022	18,67	36,59	44,73	0,367
Perdesaan	September 2021	23,64	37,58	38,78	0,278
	Maret 2022	22,53	38,98	38,49	0,287
Perkotaan dan Perdesaan	September 2021	18,89	36,69	44,42	0,363
	Maret 2022	18,99	36,56	44,45	0,363

Sumber: SIPD Provinsi Banten, 2022

Gini Ratio di daerah perkotaan pada September 2022 tercatat sebesar 0,384, naik dibanding Gini Ratio Maret 2022 yang sebesar 0,367 dan Gini Ratio September 2021 yang sebesar 0,365. Gini Ratio di daerah perdesaan pada September 2022 tercatat

sebesar 0,266, turun dibanding Gini Ratio Maret 2022 yang sebesar 0,287 dan Gini Ratio September 2021 yang sebesar 0,278.

E. Indeks Williamson

Indeks Williamson merupakan indikator makro ekonomi yang cukup dikenal untuk mengukur tingkat kesenjangan pendapatan antar bagian wilayah atau daerah di suatu wilayah dan periode tertentu. Indeks ini dihitung menggunakan angka PDRB per kapita di masing-masing bagian wilayah yang dikaitkan dengan proporsi penduduknya terhadap jumlah penduduk di wilayah tersebut. Hasil perhitungan dari indeks bernilai antara nol sampai dengan satu. Semakin mendekati nilai satu indeks menggambarkan bahwa distribusi pendapatan antar bagian wilayah semakin timpang. Sebaliknya, nilai indeks nol dapat menjadi indikasi bahwa ketimpangan distribusi pendapatan antar bagian wilayah cukup rendah.

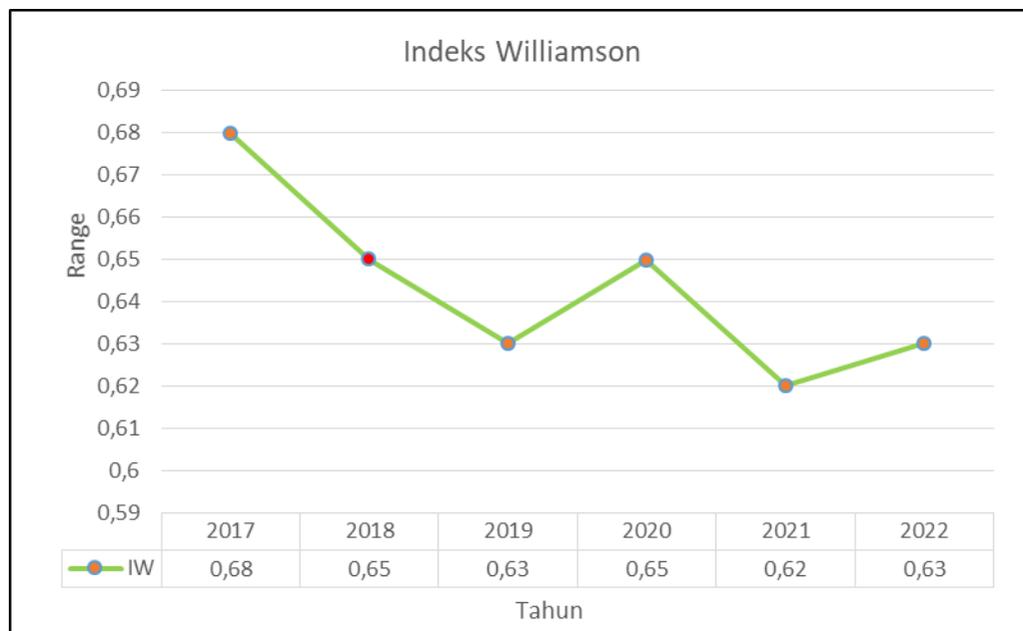
Tabel 2.24
Analisis Indeks Williamson Provinsi Banten Tahun 2022

KABUPATEN/ KOTA PDRB	PDRB PER KAPITA/ TAHUN	PENDUDUK	PROPORSI PENDUDUK	[(PDRB PER KAPITA-RATA- RATA PDRB PER KAPITA)^2]* PROPORSI PENDUDUK
Kabupaten Pandeglang	24.501,08	1.291.808	11%	316.506.954
Kabupaten Lebak	23.342,14	1.407.607	12%	359.727.215
Kabupaten Tangerang	47.776,14	3.294.296	27%	264.297.490
Kabupaten Serang	52.404,76	1.646.974	14%	95.768.488
Kota Tangerang	94.382,54	1.923.916	16%	38.109.842
Kota Cilegon	268.164,72	441.429	4%	1.308.476.571
Kota Serang	50.979,70	702.478	6%	45.357.971
Kota Tangerang Selatan	69.741,93	1.374.662	11%	9.565.880
Rata-Rata/Jumlah	78.911,63	12.083.170	100%	49.374
Indeks Williamson				0,63

Sumber: SIPD Provinsi Banten, 2022

Dalam analisis Indeks Williamson di Provinsi Banten, distribusi pendapatan atau ketimpangan yang diperhitungkan adalah pada tingkat Kabupaten/Kota. Berdasarkan PDRB per kapita seluruh Kabupaten/Kota Provinsi Banten, didapatkan rata-rata

PDRB per kapita tahun 2022 sebesar Rp78,91 juta per tahun. Nilai ini digunakan sebagai pembanding PDRB di masing-masing Kabupaten/Kota untuk dihitung proporsinya dengan penduduk agar dapat menghasilkan Indeks Williamson Provinsi Banten. Nilai indeks untuk Provinsi Banten dihitung sebesar 0,63 di Tahun 2022. Nilai ini menunjukkan adanya indikasi ketimpangan yang cukup tinggi antar Kabupaten/Kota di Provinsi Banten pada tahun 2021. Meski demikian, Indeks Williamson Provinsi Banten terus menurun dari tahun 2016 yang mencapai 0,72. Ini menunjukkan bahwa telah terjadi perbaikan dari distribusi pendapatan di Provinsi Banten dari tahun ke tahun sebagai hasil dari upaya Pemerintah Provinsi Banten dalam mengurangi kesenjangan antar daerah.



Gambar 2.9
Indeks Williamson Provinsi Banten Tahun 2017-2022 (Nilai)
(Sumber: SIPD Provinsi Banten, 2022)

2.1.2.2 Kondisi Perekonomian

A. Laju Pertumbuhan Ekonomi

Perekonomian Banten pada Tahun 2022 yang diukur berdasarkan Produk Domestik Regional Bruto (PDRB) atas dasar harga berlaku mencapai Rp747,25 triliun dan PDRB per kapita sebesar Rp60,99 juta atau US\$ 4,107,67.

Ekonomi Banten pada Tahun 2022 tumbuh 5,03 persen dibandingkan Tahun 2021. Dari sisi produksi, pertumbuhan tertinggi terjadi pada lapangan usaha Transportasi dan Pergudangan yang mencapai 26,68 persen. Sementara itu dari sisi pengeluaran,

Komponen Total Net Ekspor mengalami pertumbuhan tertinggi sebesar 25,87 persen.



Gambar 2.10
Laju Pertumbuhan Ekonomi Banten Tahun 2012-2022 (Persen)
(Sumber: SIPD Provinsi Banten, 2022)

Ekonomi Banten triwulan IV-2022 terhadap triwulan IV-2021 tumbuh 4,03 persen (y-on-y). Dari sisi produksi, lapangan usaha Transportasi dan Pergudangan mengalami pertumbuhan tertinggi sebesar 23,05 persen. Dari sisi pengeluaran, Komponen Total Net Ekspor mengalami pertumbuhan tertinggi sebesar 24,79 persen.

Ekonomi Banten triwulan IV-2022 terhadap triwulan III-2022 mengalami pertumbuhan sebesar 1,91 persen (q-to-q). Dari sisi produksi, pertumbuhan tertinggi terjadi pada lapangan usaha Administrasi Pemerintahan, Pertahanan dan Jaminan Sosial Wajib yang mencapai 13,00 persen. Dari sisi pengeluaran, pertumbuhan tertinggi dimiliki oleh Komponen Total Net Ekspor sebesar 21,89 persen.

Struktur ekonomi provinsi se-Pulau Jawa pada Triwulan IV-2022 masih didominasi oleh DKI Jakarta yang memberikan kontribusi terhadap PDRB se-Pulau Jawa sebesar 29,64 persen. Kemudian diikuti oleh Jawa Timur dan Jawa Barat dengan kontribusi mencapai 24,99 persen dan 22,40 persen. Sementara Provinsi Banten memberikan kontribusi sebesar 7,00 persen

B. PDRB Atas Dasar Harga Berlaku dan Atas Dasar Harga Konstan

Pertumbuhan ekonomi merupakan salah satu ukuran penting yang dapat menggambarkan kondisi suatu perekonomian. Nilai pertumbuhan ekonomi yang didapatkan dari perbandingan nilai Produk Domestik Regional Bruto (PDRB) Atas Dasar Konstan (ADHK) di satu waktu dibandingkan dengan waktu sebelumnya dapat memberikan gambaran kemajuan pembangunan yang telah berlangsung disuatu wilayah. Dilihat berdasarkan data dari tahun 2017 hingga tahun 2022, pertumbuhan ekonomi Provinsi Banten menunjukkan tren cenderung tidak banyak berubah sebelum sedikit menurun di Tahun 2019 dan turun signifikan pada tahun 2020 akibat Pandemi COVID-19. Secara keseluruhan, Provinsi Banten berkontraksi hingga 3,38 persen tahun 2020 dengan perlambatan ekonomi paling dalam berlangsung di Kota Tangerang yang mencapai 6,92 persen.

Tabel 2.25
Laju Pertumbuhan Produk Domestik Regional Bruto Atas Dasar Harga Konstan 2010 Menurut Kabupaten/Kota di Provinsi Banten (persen), 2017-2022 (Persen)

KABUPATEN/KOTA	TAHUN					
	2017	2018	2019	2020	2021*	2022**
Kab Pandeglang	6,00	5,30	4,42	-0,67	3,10	3,42
Kab Lebak	5,76	5,63	5,44	-0,91	3,18	3,86
Kab Tangerang	5,82	5,80	5,56	-3,76	4,70	5,47
Kab Serang	5,22	5,29	5,01	-2,73	3,74	5,04
Kota Tangerang	5,88	4,95	4,02	-7,36	3,90	5,98
Kota Cilegon	5,50	6,11	5,29	-1,23	5,24	4,50
Kota Serang	6,43	6,59	6,20	-1,29	3,88	4,71
Kota Tangerang Selatan	7,30	7,49	7,39	-1,01	4,81	5,82

Sumber: SIPD Provinsi Banten, 2022

Beberapa Kabupaten dan Kota tercatat masih mengalami tren fluktuatif, apabila dibandingkan antara Kabupaten/Kota Provinsi Banten, rata-rata pertumbuhan ekonomi paling tinggi sepanjang tahun 2017-2022 berlangsung di Kota Tangerang Selatan sebesar 5,58%. Sementara rata-rata laju pertumbuhan ekonomi terendah berlangsung di Kabupaten Pandeglang sebesar 3,42 persen.

Aktivitas perekonomian Provinsi Banten dapat tercerminkan di dalam komponen PDRB. Analisis PDRB sendiri dapat dilakukan pada dua versi, yaitu atas harga berlaku atau ADHB (harga-harga pada tahun penghitungan) dan harga konstan atau ADHK (harga-

harga pada tahun yang dijadikan tahun dasar penghitungan). Kedua versi dapat mencerminkan kondisi perekonomian dengan kegunaan spesifik masing-masing. PDRB ADHB dapat digunakan untuk melihat komposisi perekonomian berdasarkan jenis kegiatan yang mendukungnya. Berdasarkan lapangan usahanya, sektor industri pengolahan, perdagangan besar dan eceran, serta sektor konstruksi merupakan ketiga sektor terbesar yang berkontribusi terhadap perekonomian Provinsi Banten. Proporsi kegiatan dari ketiga sektor ini mencapai sekitar 55 persen dari total PDRB Provinsi Banten. Sepanjang tahun 2017-2022, struktur perekonomian cenderung tidak mengalami banyak perubahan.

Tabel 2.26
PDRB Atas Dasar Harga Berlaku (ADHB) Menurut Lapangan Usaha
Provinsi Banten Tahun 2016-2022 (Miliar Rupiah)

LAPANGAN USAHA PDRB	PDRB ADHB MENURUT LAPANGAN USAHA TAHUN					
	2017	2018	2019	2020	2021*	2022**
Pertanian, Kehutanan, dan Perikanan	33.266	35.574	37.022	39.029	40.238	44.051
Pertambangan dan Penggalian	4.146	4.272	4.377	4.275	4.633	4.142
Industri Pengolahan	179.931	191.863	203.360	195.499	209.609	227.676
Pengadaan Listrik dan Gas	11.984	12.770	12.073	10.511	12.153	13.016
Pengadaan Air	449	482	511	553	585	613
Konstruksi	58.182	65.453	73.327	71.587	82.115	91.203
Perdagangan Besar dan Eceran, dan Reparasi Mobil dan Sepeda Motor	69.275	76.661	84.325	83.513	85.904	93.547
Transportasi dan Pergudangan	61.258	67.325	71.245	40.455	41.639	71.165
Penyediaan Akomodasi dan Makan Minum	13.477	14.633	15.849	15.158	15.902	17.447
Informasi dan Komunikasi	20.485	21.696	23.278	25.201	26.575	28.218
Jasa Keuangan	17.064	18.930	19.714	20.300	22.332	25.307
Real Estate	42.104	46.579	52.186	54.278	56.593	60.289
Jasa Perusahaan	6.082	6.674	7.493	7.325	7.329	7.915
Administrasi Pemerintahan, Pertahanan dan Jaminan Sosial Wajib	11.459	12.301	13.657	14.210	14.458	15.227

LAPANGAN USAHA PDRB	PDRB ADHB MENURUT LAPANGAN USAHA TAHUN					
	2017	2018	2019	2020	2021*	2022**
Jasa Pendidikan	18.649	21.130	23.716	24.503	24.395	24.581
Jasa Kesehatan dan Kegiatan Sosial	6.655	7.444	8.369	9.183	10.299	10.688
Jasa lainnya	9.131	10.018	11.150	10.862	11.163	12.163
Jumlah PDRB	563.598	613.804	661.652	626.437	626.437	747.250

Sumber: SIPD Provinsi Banten, 2022

Sementara PDRB ADHK utamanya dapat digunakan untuk melihat laju perkembangan dari masing-masing kegiatan di dalam perekonomian dari waktu ke waktu melalui nilai pertumbuhannya.

Tabel 2.27
PDRB Atas Dasar Harga Konstan (ADHK) 2010 Menurut Lapangan Usaha di Provinsi Banten Tahun 2017-2022 (Miliar Rupiah)

LAPANGAN USAHA PDRB	PDRB ADHK MENURUT LAPANGAN USAHA TAHUN					
	2017	2018	2019	2020	2021*	2022**
Pertanian, Kehutanan, dan Perikanan	23.056	23.881	24.408	25.275	25.417	26.486
Pertambangan dan Penggalian	2.851	2.871	2.882	2.641	2.657	2.208
Industri Pengolahan	144.219	149.425	154.761	147.538	155.028	160.616
Pengadaan Listrik dan Gas	4.180	4.480	4.318	3.832	4.319	4.640
Pengadaan Air	397	416	438	471	494	513
Konstruksi	39.314	42.363	46.048	44.727	49.562	51.955
Perdagangan Besar dan Eceran, dan Reparasi Mobil dan Sepeda Motor	54.652	58.614	62.297	60.482	61.595	64.031
Transportasi dan Pergudangan	27.289	29.069	29.264	20.869	22.055	27.950
Penyediaan Akomodasi dan Makan Minum	9.925	10.664	11.446	10.863	11.333	12.250
Informasi dan Komunikasi	23.174	24.98	27.244	29.736	31.371	33.162
Jasa Keuangan	12.038	12.874	13.134	13.492	14.249	14.912
Real Estate	34.539	37.261	40.521	41.392	42.635	44.509
Jasa Perusahaan	4.182	4.459	4.841	4.627	4.565	4.733
Administrasi Pemerintahan, Pertahanan dan Jaminan Sosial Wajib	7.140	7.518	8.109	8.057	7.990	8.129
Jasa Pendidikan	12.197	13.104	14.112	14.299	14.154	13.993

LAPANGAN USAHA PDRB	PDRB ADHK MENURUT LAPANGAN USAHA TAHUN					
	2017	2018	2019	2020	2021*	2022**
Jasa Kesehatan dan Kegiatan Sosial	4.913	5.249	5.698	6.126	6.735	6.858
Jasa lainnya	6.073	6.536	7.102	6.717	6.812	7.198
Jumlah PDRB	410.137	433.783	456.62	441.296	460.740	484.142

Sumber: SIPD Provinsi Banten, 2022

Apabila dibandingkan antara lapangan usaha yang terdapat di Provinsi Banten, sektor informasi dan komunikasi merupakan sektor dengan rata-rata pertumbuhan tertinggi sepanjang tahun 2017-2022. Sektor ini juga merupakan salah satu yang tetap tumbuh positif di tengah kehadiran Pandemi COVID-19 bersama dengan sektor-sektor tidak terdampak negatif lainnya, seperti jasa kesehatan dan kegiatan sosial, pengadaan air, serta sektor pertanian, kehutanan, dan perikanan.

Selain dilihat berdasarkan lapangan usaha, perekonomian PDRB juga dapat menggambarkan kondisi kegiatan ekonomi Provinsi Banten dari sisi pengeluaran. Berdasarkan PDRB ADHB menurut pengeluaran, konsumsi rumah tangga masih menjadi penyumbang terbesar perekonomian dengan proporsi mencapai sebesar 55 persen dari total PDRB di Tahun 2021.

Tabel 2.28
PDRB Atas Dasar Harga Berlaku (ADHB) Menurut Jenis Pengeluaran di Provinsi Banten Tahun 2017-2022 (Miliar Rupiah)

PENGELUARAN	PDRB ADHB MENURUT PENGELUARAN TAHUN					
	2017	2018	2019	2020	2021*	2022**
Pengeluaran konsumsi rumah tangga	294.424	321.788	348.161	345.861	360.302	399.346
Pengeluaran konsumsi lembaga swasta nirlaba	2.541	2.803	3.064	2.923	3.016	3.193
Pengeluaran konsumsi pemerintah	24.616	27.576	29.745	27.388	29.157	30.624
Pembentukan modal tetap bruto	173.238	192.970	215.058	219.704	235.748	256.965
Perubahan Inventori	65,74	101,16	85,60	13,86	2,99	20,19
Net Ekspor Barang dan Jasa	68.712	68.566	65.207	30.005	37.663	57.102
Jumlah PDRB	563.597	613.804	661.321	625.895	665.888	747.250

Sumber: SIPD Provinsi Banten, 2022

Dari tahun ke tahun, nilai dari komponen pengeluaran PDRB mengalami tren kenaikan sebelum terkontraksi tahun 2020 akibat Pandemi COVID-19. Namun Tahun 2022 mengalami pertumbuhan positif menjadi 747,250 angka ini jauh lebih baik jika dibandingkan di 2021.

Tabel 2.29
PDRB Atas Dasar Harga Konstan (ADHK) Menurut Jenis Pengeluaran di Provinsi Banten Tahun 2017-2022 (Miliar Rupiah)

PENGELUARAN	PDRB ADHK MENURUT PENGELUARAN TAHUN					
	2017	2018	2019	2020	2021*	2022**
Pengeluaran konsumsi rumah tangga	235.491	247.892	260.151	254.841	260.957	271.684
Pengeluaran konsumsi lembaga swasta nirlaba	2.012	2.148	2.309	2.118	2.081	2.122
Pengeluaran konsumsi pemerintah	17.075	18.504	19.624	17.759	17.935	17.974
Pembentukan modal tetap bruto	126.304	135.049	143.682	142.617	148.446	154.486
Perubahan Inventori	96,43	105,31	79,73	13,36	2,40	15,67
Net Ekspor Barang dan Jasa	29.158	30.084	30.896	23.498	31.319	37.859
Jumlah	410.136	433.783	456.620	441.139	460.739	484.142

Sumber: SIPD Provinsi Banten, 2022

Salah satu komponen pengeluaran yang paling menurun adalah perubahan inventori. Namun sektor lainnya mengalami peningkatan pada total ekspor setelah sebelumnya menurun tahun 2022 kembali berada pada tren positif tercatat 484.142 milyar rupiah, hal ini sejalan dengan tren peningkatan kembali ekspor dan impor nasional menuju pemulihan Pandemi COVID-19.

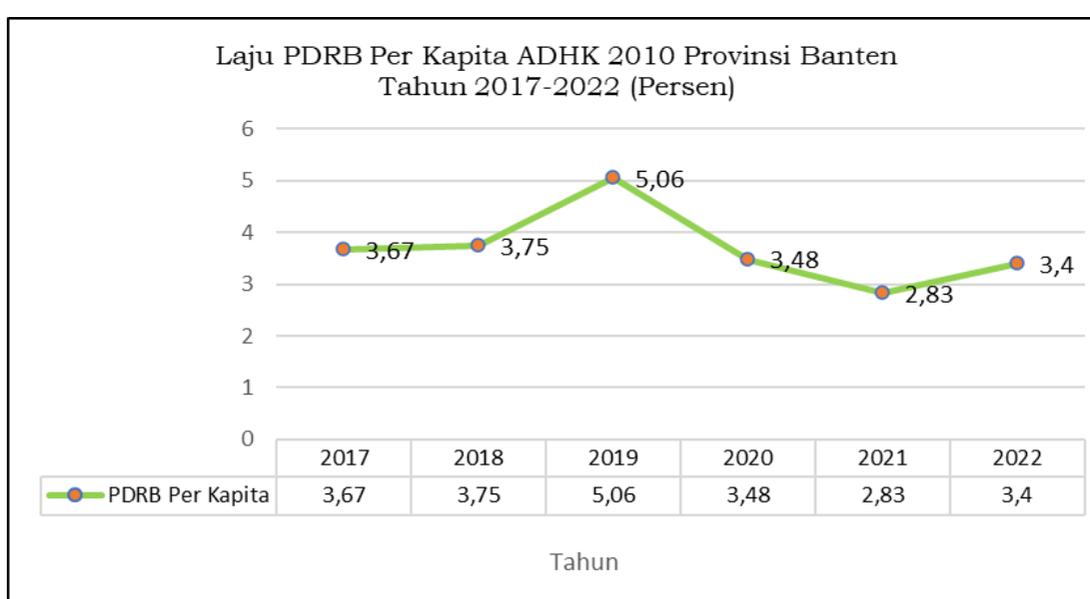
C. PDRB per Kapita

Indikator makro ekonomi lainnya yang dapat digunakan untuk melihat perkembangan ekonomi suatu wilayah adalah PDRB per kapita. PDRB per kapita dapat menggambarkan rata-rata pendapatan yang diterima oleh setiap penduduk selama satu tahun di suatu wilayah atau daerah.

Tabel 2.30
Laju Pertumbuhan Produk Domestik Regional Bruto Per Kapita
Atas Dasar Harga Konstan
Menurut Kabupaten/Kota di Provinsi Banten Tahun 2018-2022
(Persen)

KABUPATEN/KOTA	TAHUN				
	2018	2019	2020	2021*	2022**
Kab Pandeglang	4,97	3,59	-4,64	1,58	1,93
Kab Lebak	5,00	5,11	-6,78	1,27	1,98
Kab Tangerang	2,71	5,67	-9,77	2,82	3,61
Kab Serang	4,73	4,75	-9,43	1,78	3,09
Kota Tangerang	2,77	3,31	7,69	2,87	4,96
Kota Cilegon	4,58	4,07	-0,52	3,22	2,53
Kota Serang	4,83	4,72	-1,52	1,57	2,42
Kota Tangerang Selatan	4,23	8,60	-22,76	3,80	4,84
Provinsi Banten	3,75	5,06	3,48	2,83	3,40

Sumber: SIPD Provinsi Banten, 2022



Gambar 2.11
Laju Pertumbuhan PDRB per Kapita ADHK 2010 Provinsi Banten
Tahun 2017-2022 (Persen)

(Sumber: SIPD Provinsi Banten, 2022)

Adapun nilai dari PDRB per kapita diperoleh dari hasil pembagian antara PDRB dengan jumlah penduduk satu tahun di suatu wilayah. Laju pertumbuhan PDRB per kapita Provinsi Banten mengalami kenaikan pada tahun 2019, lalu tahun 2020 mengalami penurunan kembali dikarenakan adanya pandemi COVID-19 yang menyebabkan penurunan pendapatan masyarakat Provinsi Banten.

Tabel 2.31
PDRB ADHB dan ADHK Per Kapita Menurut Kabupaten/Kota di
Provinsi Banten Tahun 2022 (Ribu Rupiah)

KABUPATEN/KOTA PDRB	PDRB PER KAPITA	
	ADHB 2022*	ADHK 2022*
Kabupaten Pandeglang	32.025	20.803
Kabupaten Lebak	33.469	22.099
Kabupaten Tangerang	160.168	103.221

KABUPATEN/KOTA PDRB	PDRB PER KAPITA	
	ADHB 2022*	ADHK 2022*
Kabupaten Serang	87.983	57.607
Kota Tangerang	182.211	112.780
Kota Cilegon	120.747	80.636
Kota Serang	36.724	24.495
Kota Tangerang Selatan	96.137	66.022

Sumber: SIPD Provinsi Banten, 2022

Dilihat berdasarkan PDRB per kapita di masing-masing Kabupaten/Kota, nilai PDRB per kapita Tahun 2022 paling tinggi tercatat pada Kota Tangerang. Sementara PDRB per kapita paling rendah tercatat di Kabupaten Pandeglang. Besaran PDRB per kapita ini sangat bergantung pada jumlah penduduk masing-masing Kabupaten/Kota, dimana Kabupaten/Kota dengan penduduk banyak cenderung memiliki rata-rata pendapatan per kapita yang lebih rendah dibandingkan dengan rata-rata di kabupaten/kota dengan jumlah penduduk yang relatif lebih banyak.

D. Inflasi

Inflasi merupakan indikator yang menunjukkan kecenderungan kenaikan harga barang dan jasa. Dengan demikian tingginya inflasi memberikan dampak pada daya beli masyarakat atas barang dan jasa terutama barang kebutuhan pokok yang pada akhirnya berdampak langsung terhadap kesejahteraan masyarakat. Perhitungan laju inflasi Provinsi Banten dipengaruhi pusat kegiatan perdagangan barang dan jasa.

Tabel 2.32
Inflasi Tahun ke Tahun Provinsi Banten Tahun 2018-2022
(Persen)

BULAN	TAHUN				
	2018	2019	2020	2021	2022
Januari	3,47	3,55	2,85	1,37	1,91
Februari	3,23	3,30	3,03 ^r	1,38	1,99
Maret	3,55	2,97	2,99	1,39	3,00
April	3,80	3,14	2,99	1,31	3,82
Mei	3,35	3,54	2,66	1,49	3,77
Juni	3,00	3,72	2,50	1,15	4,62
Juli	3,47	3,53	2,01	1,24	4,88
Agustus	3,68	3,76	1,52	1,46	4,58
September	3,42	3,64	1,63	1,40	5,86
Oktober	3,44	3,77	1,57	1,38	5,64
November	3,49	3,73	1,43	1,43	5,34
Desember	3,42	3,30	1,45	1,91	7,22

Sumber: SIPD Provinsi Banten, 2022

Selama Tahun 2022, Inflasi Provinsi Banten 5 Besar Terendah Nasional. Inflasi tahun ke tahun (year on year/YoY) Desember 2022 Provinsi Banten masuk 5 (lima) besar Nasional terendah. Inflasi YoY di Provinsi Banten sebesar 4,56 persen. Sedangkan, inflasi nasional mencapai 5,51 persen.

Pada Oktober 2022 terjadi inflasi year on year (yoy) sebesar 5,64% dengan Indeks Harga Konsumen (IHK) sebesar 112,70. Inflasi yoy tertinggi terjadi di Serang sebesar 7,54 persen dengan IHK sebesar 117,02. Berikutnya di Cilegon sebesar 6,34 persen dengan IHK sebesar 115,26. Inflasi terendah terjadi di Tangerang sebesar 5,17 persen dengan IHK sebesar 111,51.

Inflasi terjadi karena adanya kenaikan harga yang ditunjukkan oleh naiknya indeks 10 kelompok pengeluaran, yaitu kelompok transportasi sebesar 18,95 persen; kelompok perlengkapan, peralatan dan pemeliharaan rutin rumah tangga sebesar 7,53 persen; kelompok kesehatan sebesar 7,10 persen; kelompok makanan, minuman, dan tembakau sebesar 7,02 persen; kelompok perawatan pribadi dan jasa lainnya sebesar 4,80 persen; kelompok penyediaan makanan dan minuman/restoran sebesar 2,55persen; kelompok perumahan, air, listrik, dan bahan bakar rumah tangga sebesar 2,29persen; kelompok pendidikan sebesar 0,77persen; kelompok rekreasi, olahraga, dan budaya sebesar 0,75persen; kelompok pakaian dan alas kaki sebesar 0,66persen. Sementara itu kelompok informasi, komunikasi dan jasa keuangan mengalami deflasi sebesar 0,22persen.

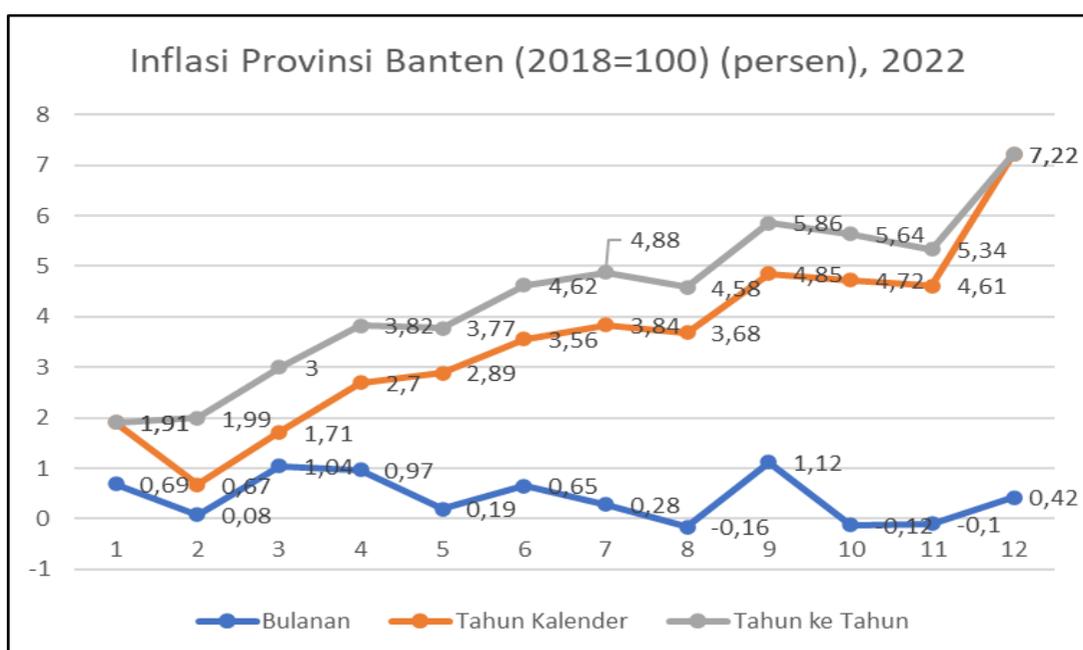
Tingkat Inflasi tahun month to month (mtm) Oktober 2022 sebesar -0,12persen dan tingkat inflasi year to date (ytd) Oktober 2022 sebesar 4,72persen.

Tabel 2.33
IHK dan Tingkat Inflasi Gabungan 3 Kota Provinsi Banten Tahun 2020-Oktober 2022 Menurut Kelompok Pengeluaran COICOP (2018=100)

KOMODITAS	TAHUN 2021			TAHUN 2022				
	IHK OKTOBER 2021 (%)	ANDIL INFLASI 2021 (%)	TINGKAT INFLASI 2021 (%)	IHK OKTOBER 2022 (%)	TINGKAT INFLASI OKTOBER 2022 (%)	TINGKAT INFLASI TAHUN KALENDER 2022 (%)	TINGKAT INFLASI TAHUN KE TAHUN (%)	ANDIL INFLASI OKTOBER 2022 (%)
Umum	106,68	0,69	1,91	112,70	-0,12	4,72	5,64	-0,12

KOMODITAS	TAHUN 2021			TAHUN 2022					
	IHK OKTOBER 2021 (%)	ANDIL INFLASI 2021 (%)	TINGKAT INFLASI 2021 (%)	IHK OKTOBER 2022 (%)	TINGKAT INFLASI OKTOBER 2022 (%)	TINGKAT INFLASI TAHUN KALENDER 2022 (%)	TINGKAT INFLASI TAHUN KE TAHUN (%)	ANDIL INFLASI OKTOBER 2022 (%)	
Makanan, minuman dan tembakau	107,80	0,53	3,65	115,37	-0,93	4,28	7,02	-0,25	
Pakaian dan alas kaki	107,73	0,00	1,21	107,73	-0,19	0,53	0,66	-0,01	
Perumahan, air, listrik, dan bahan bakar rumah tangga	106,05	0,01	1,01	108,47	0,02	2,20	2,29	0,01	
Perlengkapan, peralatan dan pemeliharaan rutin rumah tangga	117,18	0,01	2,43	119,56	0,22	7,25	7,53	0,01	
Kesehatan	105,03	0,05	2,41	112,50	-0,14	5,13	7,10	0,00	
Transportasi	104,11	0,03	1,46	123,84	0,41	18,52	18,95	0,05	
Informasi, komunikasi, dan jasa keuangan	91,98	0,00	-0,06	91,78	0,00	-0,18	-0,22	0,00	
Rekreasi, olahraga, dan budaya	107,48	0,00	0,71	108,29	-0,11	0,74	0,75	0,00	
Pendidikan	107,20	0,00	0,15	108,02	0,00	0,75	0,77	0,00	
Penyediaan makanan dan minuman/restoran	106,96	0,02	1,57	106,69	0,59	2,28	2,55	0,06	
Perawatan pribadi dan jasa lainnya	117,90	0,02	2,29	117,90	0,40	4,13	4,80	0,02	

Sumber: SIPD Provinsi Banten, 2022



Gambar 2.12
Inflasi Provinsi Banten (2018=100) (persen), 2022 (Persen)
 (Sumber: SIPD Provinsi Banten, 2022)

Perkembangan harga berbagai komoditas pada Oktober 2022 secara umum menunjukkan adanya kenaikan. Berdasarkan hasil pemantauan BPS Provinsi Banten di 3 kota, pada Oktober 2022 terjadi inflasi YoY sebesar 5,64persen, atau terjadi kenaikan Indeks Harga Konsumen (IHK) dari 106,68 pada Oktober 2021 menjadi 112,70 pada Oktober 2022. Tingkat inflasi mtm sebesar -0,12persen dan tingkat inflasi YTD sebesar 4,72persen.

E. Analisis Location Quotient (LQ)

Untuk melihat sektor-sektor unggulan di Provinsi Banten, analisis dapat dilakukan menggunakan perhitungan LQ. LQ merupakan suatu analisis yang dapat digunakan untuk menganalisis tingkat keunggulan dari masing-masing sektor ekonomi di suatu wilayah menggunakan data aktivitas ekonomi per sektor berdasarkan PDRB ADHK menurut lapangan usaha. Rasio PDRB masing-masing sektor terhadap PDRB keseluruhan dibandingkan dengan rasio yang sama pada tingkat nasional untuk mendapatkan analisis tingkat spesifikasi dari setiap sektor terhadap perekonomian secara keseluruhan. Hasil perhitungan LQ dapat mengelompokkan sektor unggulan dan sektor non-unggulan di suatu wilayah pada periode tertentu. Nilai LQ yang lebih dari 1(satu) menunjukkan bahwa sektor yang dianalisis memiliki keunggulan sementara sektor dengan nilai LQ kurang dari 1 (satu) tidak memiliki keunggulan di wilayah tersebut. Dengan kata lain, semakin tinggi nilai LQ suatu sektor maka semakin unggul sektor tersebut di suatu wilayah dan periode tertentu.

Lebih lanjut, sektor unggulan yang dimaksud dari perhitungan LQ dapat diartikan bahwa sektor tersebut mampu memenuhi kebutuhan daerahnya sendiri serta dapat juga memenuhi kebutuhan daerah di luarnya atau dengan kata lain hasil produksi sektor tersebut dapat diekspor antar daerah. Di sisi lain, hasil output dari sektor tidak unggulan hanya dapat memenuhi kebutuhan daerahnya sendiri.

Tabel 2.34
Perhitungan Location Quotient (LQ) Provinsi Banten terhadap Nasional
Tahun 2017-2022

LAPANGAN USAHA PDB	LQ TAHUN						RERATA
	2017	2018	2019	2020	2021	2022	
Pertanian, Kehutanan, dan Perikanan	0,44	0,44	0,43	0,45	0,44	0,45	0,44
Pertambangan dan Penggalian	0,09	0,09	0,09	0,08	0,08	0,06	0,09
Industri Pengolahan	1,66	1,64	1,63	1,62	1,64	1,62	1,65
Pengadaan Listrik dan Gas	0,99	1,01	0,93	0,86	0,91	0,92	0,96
Pengadaan Air	1,20	1,19	1,17	1,21	1,20	1,22	1,19
Konstruksi	0,96	0,97	1,00	1,01	1,08	1,12	0,98
Perdagangan Besar dan Eceran, dan Reparasi Mobil dan Sepeda Motor	1,01	1,02	1,04	1,06	1,02	1,01	1,03
Transportasi dan Pergudangan	1,62	1,60	1,51	1,29	1,31	1,39	1,53
Penyediaan Akomodasi dan Makan Minum	0,80	0,81	0,82	0,88	0,88	0,85	0,82
Informasi dan Komunikasi	1,11	1,12	1,11	1,11	1,09	1,07	1,12
Jasa Keuangan dan Asuransi	0,73	0,74	0,71	0,72	0,74	0,76	0,73
Real Estate	2,88	2,99	3,07	3,10	3,09	3,18	2,96
Jasa Perusahaan	0,59	0,57	0,56	0,57	0,56	0,53	0,58
Administrasi Pemerintahan, Pertahanan dan Jaminan Sosial Wajib	0,53	0,52	0,53	0,54	0,53	0,53	0,53
Jasa Pendidikan	0,97	0,98	0,99	0,99	0,97	0,96	0,97
Jasa Kesehatan dan Kegiatan Sosial	1,08	1,08	1,07	1,05	1,03	1,03	1,07
Jasa lainnya	0,86	0,85	0,83	0,83	0,82	0,79	0,85

Sumber: Data Olahan Bappeda, 2022

Menggunakan analisis LQ di Provinsi Banten, secara rata-rata sektor-sektor yang dapat dikatakan unggul diantaranya adalah sektor real estate, industri pengolahan, transportasi dan pergudangan, pengadaan air, informasi dan komunikasi, jasa kesehatan dan kegiatan sosial, serta sektor perdagangan besar dan eceran. Sementara sektor-sektor lainnya memiliki nilai LQ rata-rata di bawah satu yang dapat diartikan bahwa sektor-sektor lainnya non-unggul yang hanya dapat memenuhi kebutuhan di daerahnya. Apabila dilihat dari tahun ke tahun, nilai LQ masing-masing sektor tidak mengalami banyak perubahan dan memiliki tren yang beragam. Untuk sektor dengan rerata LQ yang masih kurang dari

satu atau belum unggul seperti sektor konstruksi memiliki tren yang terus meningkat tiap tahunnya. Nilai LQ sektor konstruksi yang lebih dari satu yang berarti mulai masuk sebagai sektor unggulan Provinsi Banten antara lain : industri pengolahan, pengadaan air, konstruksi, Perdagangan Besar dan Eceran, dan Reparasi Mobil dan Sepeda Motor, Transportasi dan Pergudangan, Informasi dan Komunikasi, real estate dan Jasa Kesehatan dan Kegiatan Sosial.

Melalui analisis LQ, Pemerintah Provinsi Banten dapat mengetahui kebijakan yang tepat untuk setiap sektor. Sektor-sektor unggulan dapat dipertahankan perkembangannya agar dapat digunakan untuk menopang pertumbuhan ekonomi Provinsi Banten secara keseluruhan. Sementara sektor-sektor yang belum unggul masih memiliki ruang untuk ditingkatkan sebagai upaya memperluas perkembangan ekonomi Banten relatif terhadap perekonomian nasional.

2.1.2.3 Kondisi Sumber Daya Manusia

A. Tingkat Pengangguran Terbuka (TPT)

TPT merupakan persentase jumlah pengangguran terhadap jumlah angkatan kerja di suatu wilayah pada waktu tertentu. Angka ini dapat menggambarkan banyaknya pengangguran di suatu wilayah. Nilai TPT yang tinggi menunjukkan bahwa terdapat banyak angkatan kerja yang tidak terserap pada pasar tenaga kerja. Sebaliknya, TPT yang rendah menunjukkan semakin banyak angkatan kerja yang terserap di pasar tenaga kerja.

TPT Provinsi Banten mengalami tren yang cukup fluktuatif sepanjang tahun 2016-2022. Nilainya meningkat di tahun 2017 sebelum secara konsisten menurun hingga tahun 2019. Namun, meningkat tajam tahun 2020 akibat adanya pandemi. TPT Provinsi Banten tahun 2021 tercatat sebesar 8,98persen dan menurun pada tahun 2022 menjadi 8,09persen.

Tingkat Pengangguran Terbuka (TPT) merupakan indikator yang digunakan untuk mengukur tenaga kerja yang tidak terserap oleh pasar kerja dan menggambarkan kurang termanfaatkannya pasokan tenaga kerja. TPT hasil Sakernas Agustus 2022 sebesar

8,09persen. Hal ini berarti dari 100 orang angkatan kerja, terdapat sekitar delapan orang penganggur. Pada Agustus 2022, TPT mengalami penurunan sebesar 0,89persen poin dibandingkan dengan Agustus 2021.



Gambar 2.13
Tingkat Pengangguran Terbuka (TP) Tahun 2017-2022
(Sumber: SIPD Provinsi Banten, 2022)

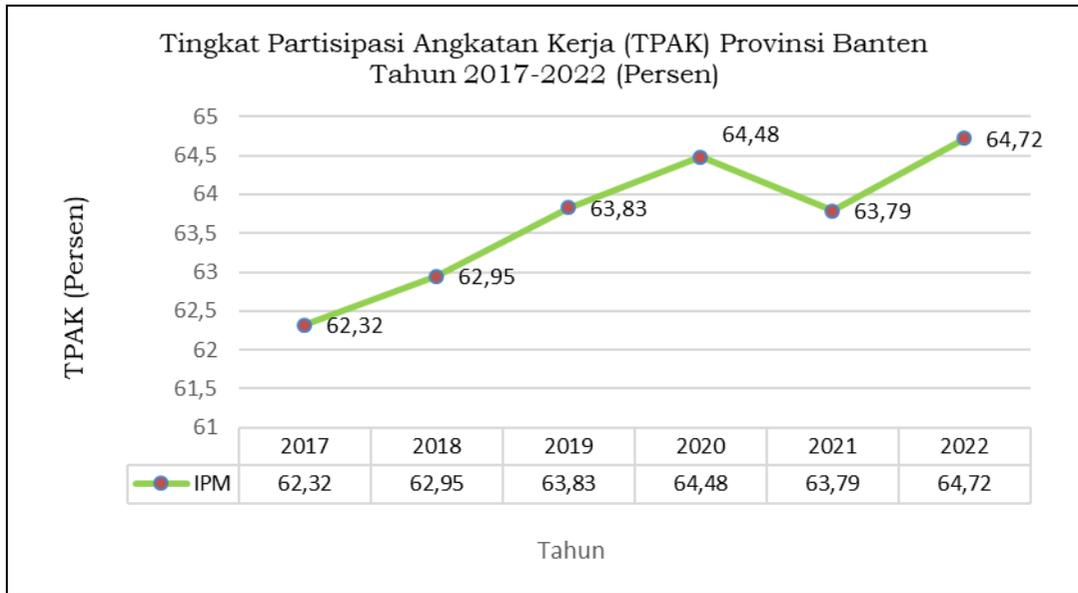
Tabel 2.35
Tingkat Pengangguran Terbuka Kabupaten/Kota Provinsi Banten
Tahun 2017-2022 (Persen)

KABUPATEN/KOTA	TINGKAT PENGANGGURAN TERBUKA (TPT) MENURUT KABUPATEN/KOTA DI PROVINSI BANTEN (PERSEN)					
	2017	2018	2019	2020	2021	2022
Kab Pandeglang	8,30	8,19	8,67	9,15	7,70	9,24
Kab Lebak	8,88	7,57	7,96	9,63	7,86	8,55
Kab Tangerang	10,57	9,63	8,92	13,06	9,06	7,88
Kab Serang	13,00	12,63	10,58	12,22	10,58	10,61
Kota Tangerang	7,16	7,39	7,14	8,63	9,07	7,16
Kota Cilegon	11,88	9,21	9,64	12,69	10,13	8,10
Kota Serang	8,43	8,10	8,07	9,26	9,41	8,17
Kota Tangerang Selatan	6,83	4,67	4,78	8,48	8,60	6,59
Provinsi Banten	9,28	8,47	8,11	10,64	8,98	8,09

Sumber: SIPD Provinsi Banten, 2022

Beberapa Kabupaten/Kota di Provinsi Banten yang memiliki angka TPT lebih tinggi dibandingkan rata-rata Provinsi secara keseluruhan adalah Kabupaten Pandeglang, Kabupaten Lebak, Kabupaten Serang, Kota Cilegon dan Kota Serang. Sementara kabupaten dan kota sisanya memiliki angka TPT di bawah rata-rata. TPT di Kabupaten Serang paling tinggi tahun 2022 dibandingkan

dengan Kabupaten/Kota lainnya. Ini menunjukkan bahwa penyerapan tenaga kerja di daerah ini masih sangat terbatas.



Gambar 2.14
Tingkat Partisipasi Angkatan Kerja (TPAK) Provinsi Banten
Tahun 2017-2022 (Persen)
(Sumber: SIPD Provinsi Banten, 2022)

Penduduk usia kerja merupakan semua orang yang berumur 15 tahun ke atas. Penduduk usia kerja cenderung meningkat seiring bertambahnya jumlah penduduk di Banten. Penduduk usia kerja pada Agustus 2022 sebanyak 9,99 juta orang, naik sebanyak 172,73 ribu orang jika dibanding Agustus 2021. Sebagian besar penduduk usia kerja merupakan angkatan kerja yaitu 6,46 juta orang, sisanya termasuk bukan angkatan kerja sebesar 3,52 juta orang.

Komposisi angkatan kerja pada Agustus 2022 terdiri dari 5,94 juta orang penduduk yang bekerja dan 523 ribu orang pengangguran. Apabila dibandingkan Agustus 2021, jumlah angkatan kerja meningkat sebanyak 202,98 ribu orang. Penduduk bekerja naik sebanyak 242,27 ribu orang, sementara pengangguran turun sebanyak 39,30 ribu orang.

Tingkat Partisipasi Angkatan Kerja (TPAK) mengalami peningkatan dibanding Agustus 2021. TPAK pada Agustus 2022 sebesar 64,72 persen, naik 0,93 persen poin dibanding Agustus 2021. TPAK adalah persentase banyaknya angkatan kerja terhadap banyaknya penduduk usia kerja. TPAK mengindikasikan besarnya persentase penduduk usia kerja yang aktif secara ekonomi di suatu wilayah.

Berdasarkan jenis kelamin, pada Agustus 2022, TPAK laki-laki sebesar 81,69 persen, lebih tinggi dibanding TPAK perempuan yang sebesar 47,17 persen. Dibandingkan Agustus 2021, TPAK laki-laki dan perempuan mengalami kenaikan, masing-masing sebesar 1,53 persen poin dan 0,33 persen poin.

B. Indeks Pembangunan Manusia (IPM)

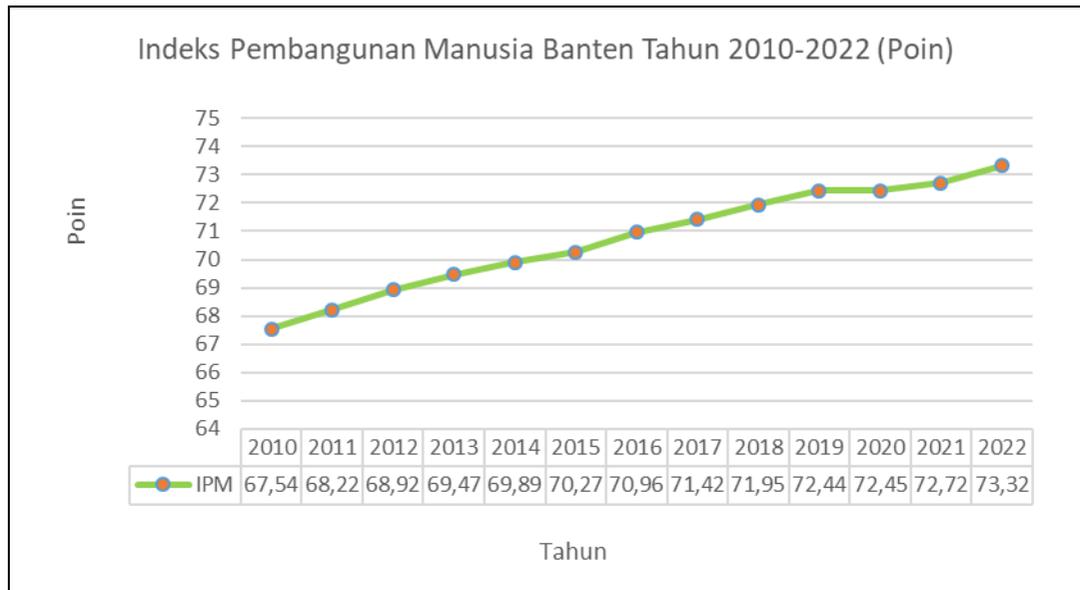
Indeks Pembangunan Manusia (IPM) dapat berperan penting untuk mengukur keberhasilan dalam pembangunan sumber daya manusia. IPM merupakan indikator yang berbasis sejumlah komponen dasar kualitas hidup. Untuk mencakup kondisi kualitas hidup manusia atau penduduk, IPM dibangun melalui tiga dimensi atau kelompok utama, yakni umur panjang dan sehat, pengetahuan, dan kehidupan yang layak. Berdasarkan metodologi statistik yang dilakukan oleh BPS, pengukuran IPM aspek kesehatan mengacu pada angka harapan hidup. Sementara untuk melihat capaian pengembangan pengetahuan, digunakan gabungan indikator angka melek huruf dan rata-rata lama sekolah. Adapun aspek hidup layak diukur menggunakan indikator kemampuan daya beli masyarakat terhadap sejumlah kebutuhan pokok yang umumnya dilihat dari rata-rata besaran pengeluaran per kapita yang dinilai dapat mewakili capaian pembangunan hidup layak.

Dalam rentang waktu tahun 2017 s.d 2022 indikator Indeks Pembangunan Manusia (IPM) Provinsi Banten terus melampaui besaran yang ditargetkan dan tergolong kepada level “Tinggi”. Hal ini menunjukkan kualitas penduduk Provinsi Banten dari sisi Pendidikan dan kesehatan terus mengalami peningkatan.

Pembangunan manusia di Banten secara konsisten terus mengalami kemajuan, yang ditandai dengan meningkatnya Indeks Pembangunan Manusia (IPM). Pada tahun 2022, IPM Banten telah mencapai 73,32 atau meningkat 0,60 poin dibandingkan tahun lalu yang sebesar 72,72 poin.

Pembangunan manusia Banten pada tahun 2022 mengalami percepatan ditandai oleh pertumbuhan IPM yang mencapai 0,83 persen, lebih tinggi dari pertumbuhan Tahun 2021 sebesar 0,37 persen.

Pada Tahun 2022, status pembangunan manusia di Banten berada pada level atau kategori “Tinggi”. Status tersebut masih sama dengan Tahun 2022.



Gambar 2.15
Indeks Pembangunan Manusia (IPM) Banten Tahun 2010-2022 (Poin)
(Sumber: SIPD Provinsi Banten, 2022)

Meningkatnya IPM Banten terjadi pada semua komponen pembentuk. Dengan pertumbuhan tertinggi untuk komponen Rata-rata Lama Sekolah (RLS), sedangkan yang terendah pada komponen Harapan Lama Sekolah (HLS). Adapun nilai atau capaian UHH sebesar 70,39 tahun, HLS (13,05 tahun), RLS (9,13 tahun), dan Pengeluaran per Kapita Disesuaikan (12,2 juta rupiah).

Meningkatnya IPM Banten terjadi pada seluruh wilayah kabupaten/kota, dengan IPM tertinggi tetap diduduki oleh Kota Tangerang Selatan (81,95) dan terendah Kabupaten Lebak (64,71).

Secara rinci, perkembangan IPM Banten berdasarkan komponen pembentuknya dari tahun 2017-2022, disajikan dalam tabel berikut.

Tabel 2.36
Komponen Pembentuk IPM di Provinsi Banten Tahun 2017-2022

KOMPONEN IPM	TAHUN					
	2017	2018	2019	2020	2021	2022
Umur Harapan Hidup (UHH, tahun)	69,49	69,64	69,84	69,96	70,02	70,39
Harapan Lama Sekolah (HLS, Tahun)	12,78	12,85	12,88	12,89	13,02	13,05
Rata-Rata Lama Sekolah (RLS, Tahun)	8,53	8,62	8,74	8,89	8,93	9,13

KOMPONEN IPM	TAHUN					
	2017	2018	2019	2020	2021	2022
Pengeluaran per Kapita (PKP, Ribuan Rupiah)	11.659	11.994	12.267	11.986	12.033	12.216
Indeks Pembangunan Manusia (IPM) (Poin)	71,42	71,95	72,44	72,45	72,72	73,32
Pertumbuhan (Persen)	-	0,74	0,68	0,01	0,37	0,83

Sumber: SIPD Provinsi Banten, 2022

Tabel 2.37
Perkembangan IPM Menurut Kabupaten/Kota di Provinsi Banten
Tahun 2022

KABUPATEN/KOTA	UMUR HARAPAN HIDUP (UHH, TAHUN)	HARAPAN LAMA SEKOLAH (HLS, TAHUN)	RATA-RATA LAMA SEKOLAH (RLS, TAHUN)	PENGELUARAN PER KAPITA DISESUAIKAN (PKP, RIBU RUPIAH)	CAPAIAN IPM	PERTUMBUHAN (PERSEN)
Kab Pandeglang	65.20	13.72	7.13	8.827	65.84	1.03
Kab Lebak	67.74	12.09	6.59	8.854	64.71	1.06
Kab Tangerang	70.28	12.85	8.92	12.427	72.97	0.94
Kab Serang	65.18	12.78	7.78	10.916	67.75	1.39
Kota Tangerang	71.91	13.88	10.84	14.909	78.90	0.51
Kota Cilegon	67.02	13.20	10.34	13.185	73.95	0.82
Kota Serang	68.54	12.81	8.90	13.709	72.98	0.75
Kota Tangerang Selatan	72.78	14.67	11.84	15.997	81.95	0.43
Provinsi Banten	70.39	13.05	9.13	12.216	73.32	0.83

Sumber: SIPD Provinsi Banten, 2022

Pada dimensi umur panjang dan hidup sehat, Umur Harapan Hidup saat lahir berkisar antara 65,18 tahun (Kabupaten Serang) hingga 72,78 tahun (Kota Tangerang Selatan). Sementara pada dimensi pengetahuan, Harapan Lama Sekolah antara 12,09 tahun (Kabupaten Lebak) hingga 14,67 tahun (Kota Tangerang Selatan), serta Rata-rata Lama Sekolah antara 6,59 tahun (Kabupaten Lebak) hingga 11,84 tahun (Kota Tangerang Selatan). Adapun, Pengeluaran per Kapita Disesuaikan berada pada kisaran 8,8 juta rupiah per tahun (Kabupaten Pandeglang) hingga 16,0 juta rupiah per tahun (Kota Tangerang Selatan). Selain dari sisi pencapaian, variasi juga terlihat dari kecepatan atau pertumbuhan IPM nya. Tercatat, Kabupaten Serang tumbuh 1,39 persen, sehingga menjadi daerah yang pembangunan manusianya mengalami kemajuan paling pesat. Kemajuannya itu didorong oleh cepatnya perbaikan pada dimensi pengetahuan dan dimensi standar hidup layak. Sementara yang paling lambat adalah Kota Tangerang Selatan, yang lebih banyak dipengaruhi oleh relatif lambatnya perbaikan pada dimensi pengetahuan.

Pencapaian pembangunan manusia Banten selama setahun terakhir ini masih lebih baik dibandingkan DI Yogyakarta, DKI Jakarta, Sulawesi Utara, Kalimantan Timur, dan Riau. Kondisi yang demikian ditandai oleh pertumbuhan angka IPM nya yang menempati urutan keima di antara Provinsi berperingkat 10 besar IPM. Hanya saja, kecepatannya itu ternyata masih di bawah rata-rata Nasional yang mencapai 0,86%.

Tabel 2.38
Indeks Pembangunan Manusia (IPM) Dalam Peringkat 10 Besar Nasional Menurut Komponen Tahun 2022

KABUPATEN/KOTA	UMUR HARAPAN HIDUP (UHH, TAHUN)	HARAPAN LAMA SEKOLAH (HLS, TAHUN)	RATA-RATA LAMA SEKOLAH (RLS, TAHUN)	PENGELUARAN PER KAPITA DISESUAIKAN (PKP, RIBU RUPIAH)	NILAI IPM	PERTUMBUHAN (PERSEN)
1. DKI Jakarta	73.32	13.08	11.31	18.927	81.65	0.67
2. DI Yogyakarta	75.08	15.65	9.75	14.482	80.64	0.52
3. Kalimantan Timur	74.62	13.84	9.92	12.641	77.44	0.73
4. Kepulauan Riau	70.50	12.99	10.37	14.469	76.46	0.88
5. Bali	72.60	13.48	9.39	13.942	76.44	0.99
6. Sulawesi Utara	72.08	12.95	9.68	11.179	73.81	0.70
7. Riau	71.95	13.29	9.22	11.158	73.52	0.80
8. Banten	70.39	13.05	9.13	12.216	73.32	0.83
9. Sumatera Barat	69.90	14.10	9.18	11.130	73.26	0.84
10. Jawa Barat	73.52	12.62	8.78	11.277	73.12	0.92
NASIONAL	71.85	13,10	8.69	11.479	72.91	0.86

Sumber: SIPD Provinsi Banten, 2022

Jika besaran angka dan peringkat IPM Banten tidak ingin dilampaui oleh Provinsi Sumatera Barat dan Jawa Barat, harus dilakukan perbaikan pada beberapa dimensi/komponen pembentuk. Pertama, capaian pada dimensi umur panjang dan hidup sehat harus diperbaiki kembali. Hal ini karena capaiannya bukan saja jauh di bawah Jawa Barat, bahkan masih lebih rendah dari rata-rata Nasional. Kedua, capaian pada dimensi pengetahuan, khususnya pada komponen Harapan Lama Sekolah, harus terus ditingkatkan. Hal ini karena dalam jangka panjang, capaiannya tersebut dapat mempengaruhi capaian komponen Rata-rata Lama Sekolah. Capaian Harapan Lama Sekolah Banten sendiri berada di bawah Sumatera Barat dan lebih rendah dibandingkan rata-rata Nasional.



Gambar 2.16
Perbandingan IPM Provinsi Banten dan Nasional Tahun 2010-2022
(Poin)

(Sumber: SIPD Provinsi Banten, 2022)

2.1.3 Aspek Daya Saing Daerah

Daya saing daerah merupakan salah satu aspek tujuan penyelenggaraan otonomi daerah sesuai dengan potensi, kekhasan dan unggulan daerah. Suatu daya saing (*competitiveness*) merupakan salah satu faktor kunci keberhasilan pembangunan ekonomi yang berhubungan dengan tujuan pembangunan daerah dalam mencapai tingkat kesejahteraan yang tinggi dan berkelanjutan. Indikator yang digunakan untuk menganalisis daya saing daerah meliputi.

2.1.3.1 Pengeluaran Konsumsi Rumah Tangga Per Kapita

Kebutuhan kalori masyarakat dapat dijadikan acuan Pengeluaran Rata-Rata Konsumsi Rumah Tangga per Kapita menurut Kelompok Barang Pangan/Non Pangan yang dapat menjadi gambaran tingkat kemampuan ekonomi suatu daerah.

Tabel 2.39
Rata-Rata Konsumsi Kelompok Makanan Tahun 2018-2022
(Kalori per Kapita Sehari)

KELOMPOK MAKANAN	TAHUN				
	2018	2019	2020	2021	2022
Padi-padian	850,90	828,63	839,87	824,95	872,06
Umbi-umbian	28,88	32,15	36,09	37,77	42,61
Ikan	53,03	53,64	53,78	55,07	62,09
Daging	76,48	78,74	80,09	92,81	104,69

KELOMPOK MAKANAN	TAHUN				
	2018	2019	2020	2021	2022
Telur dan Susu	78,48	71,23	71,23	78,61	71,92
Sayur-sayuran	34,41	37,80	37,75	38,35	40,96
Kacang-kacangan	58,58	55,84	56,85	59,57	58,64
Buah-Buahan	52,58	44,78	41,65	39,83	48,15
Minyak dan Lemak	265,54	277,35	282,48	312,40	293,75
Bahan Minuman	73,99	77,51	78,00	77,54	82,97
Bumbu-bumbuan	13,84	12,79	14,40	12,91	16,55
Konsumsi Lainnya	73,21	65,05	63,01	69,14	71,58
Makanan dan Minuman Jadi	601,85	613,15	591,81	522,53	504,52
Jumlah	2.261,77	2.248,65	2.250,36	2.221,47	2.270,48

Sumber: SIPD Provinsi Banten, 2022

Pada tabel di atas, dapat kita lihat bahwa sumber kalori utama yang dikonsumsi oleh masyarakat Provinsi Banten masih terlalu bergantung pada kelompok makanan “Padi-Padian” sehingga komposisi pangan yang beragam pun belum dapat dicapai. Hal tersebut juga mengakibatkan tingkat ketersediaan pangan daerah, menjadi salah satu indikator yang dibutuhkan untuk menjaga stabilitas daerah, disamping juga distribusi.

2.1.3.2 Nilai Tukar Petani (NTP)

NTP diperoleh dari perbandingan indeks harga yang diterima petani (It) terhadap indeks harga yang dibayar petani (Ib), merupakan salah satu indikator untuk melihat tingkat kemampuan/daya beli petani di perdesaan. NTP juga menunjukkan daya tukar (*term of trade*) dari produk pertanian dengan barang dan jasa yang dikonsumsi maupun untuk biaya produksi. Semakin tinggi NTP, secara relatif semakin kuat pula tingkat kemampuan/daya beli petani.

Nilai Tukar Usaha Rumah Tangga Pertanian (NTUP) diperoleh dari perbandingan indeks harga yang diterima petani (It) terhadap indeks harga yang dibayar petani (Ib), dimana komponen Ib hanya terdiri dari Biaya Produksi dan Penambahan Barang Modal (BPPBM). Dengan dikeluarkannya konsumsi dari komponen indeks harga yang dibayar petani (Ib), NTUP dapat lebih mencerminkan

kemampuan produksi petani, karena yang dibandingkan hanya produksi dengan biaya produksinya.

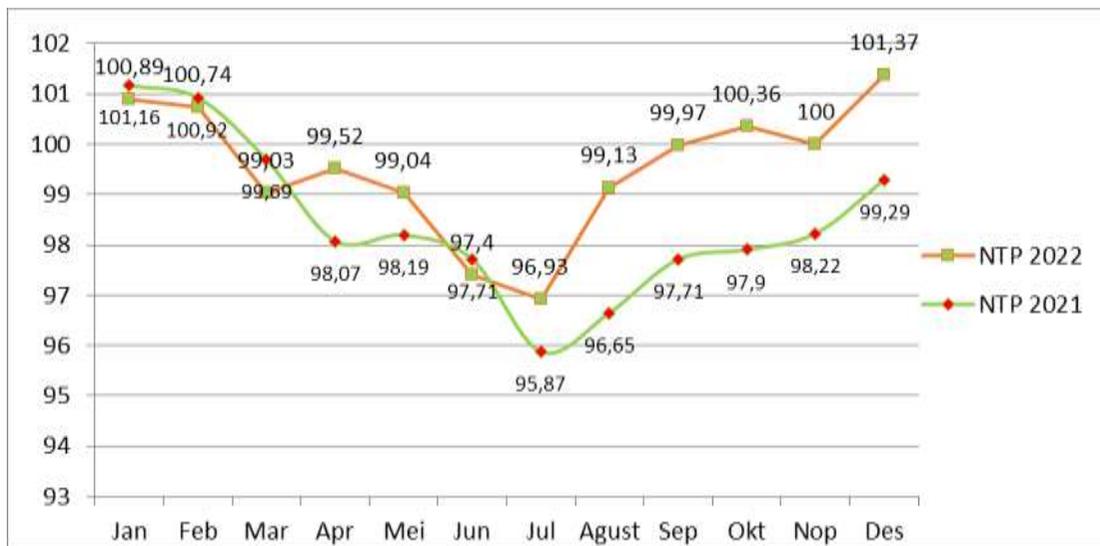
Tabel 2.40
Nilai Tukar Petani Tahun 2017-2022

BULAN	NILAI TUKAR PETANI (NTP)					
	2017	2018	2019	2020	2021	2022
Januari	98,97	101,66	100,28	105,14	101,16	100,89
Februari	97,92	101,47	100,64	105,49	100,92	100,74
Maret	98,19	101,00	100,14	106,01	99,69	99,03
April	98,94	99,68	99,93	106,01	98,07	99,52
Mei	98,86	98,66	99,93	103,61	98,19	99,04
Juni	100,19	98,73	98,80	101,45	97,71	97,40
Juli	99,60	96,65	99,27	99,69	95,87	96,93
Agustus	99,83	98,28	100,55	100,32	96,65	99,13
September	100,69	99,26	102,11	101,20	97,71	99,97
Oktober	101,01	99,83	102,79	101,97	97,90	100,36
November	101,29	100,79	102,54	100,82	98,22	100,00
Desember	101,54	100,52	103,10	100,82	99,29	101,37
Rata-rata (y to y)	99,75	99,71	100,84	102,71	98,45	99,53

Sumber: SIPD Provinsi Banten, 2022

Berdasarkan hasil pemantauan harga-harga perdesaan di empat kabupaten di Provinsi Banten pada Oktober 2022, NTP secara umum mengalami kenaikan sebesar 0,40% dibandingkan NTP September 2022. Kenaikan NTP yang terjadi pada Oktober 2022 ini dikarenakan oleh naiknya indeks harga yang diterima petani (It) sebesar 0,30% dan turunnya indeks harga yang dibayar petani (Ib) sebesar 0,09%

Pada Oktober 2022 ini, kenaikan indeks NTP terjadi pada 1 subsektor, yaitu: Subsektor Tanaman Pangan sebesar 1,29%.



Gambar 2.17
Nilai Tukar Petani (NTP) Bulanan Provinsi Banten Tahun 2021-2022
(Sumber: SIPD Provinsi Banten, 2022)

Pada Oktober 2022 Nilai Tukar Usaha Pertanian (NTUP) Banten sebesar 100,36, apabila dibandingkan dengan bulan lalu mengalami penurunan sebesar 0,20 persen. Hal ini terjadi karena kenaikan indeks harga yang diterima petani sebesar 0,30 persen. Jika dilihat per subsektor, penurunan NTUP terjadi pada empat subsektor, yaitu pada subsektor Tanaman Perkebunan Rakyat sebesar 2,36 persen, subsektor Holtikultura sebesar 2,17 persen, subsektor Peternakan sebesar 0,97 persen dan subsektor Perikanan sebesar 0,82 persen.

Pada Bulan Oktober 2022, dari 34 Provinsi di Indonesia sebanyak 28 Provinsi yang NTP-nya berada di atas angka 100. NTP tertinggi dicapai oleh Provinsi Riau dengan nilai indeks sebesar 143,86 yang diikuti oleh Provinsi Kalimantan Barat sebesar 136,85. Sedangkan Nilai Tukar Petani terendah terjadi di Provinsi NTT sebesar 95,83. NTP Nasional sebesar 107,27 yang mengalami peningkatan sebesar 0,42 persen dari bulan sebelumnya yang tercatat sebesar 106,82.

2.1.3.3 Pemanfaatan Energi Baru Terbarukan

Secara definisi, Pemanfaatan Langsung Energi Baru Terbarukan, berdasarkan Undang-Undang Nomor 21 Tahun 2014 tentang Panas Bumi adalah kegiatan pengusahaan panas bumi secara langsung tanpa melakukan proses perubahan dari energi panas dan/atau fluida menjadi jenis energi lain untuk keperluan

non-listrik yang di dalamnya meliputi kegiatan wisata, agrobisnis, industri dan kegiatan lainnya yang menggunakan panas bumi secara langsung.

Tabel 2.41
WKP, Lokasi Potensi, Potensi (MW) dan Luas WKP

NO	WKP	LOKASI POTENSI	POTENSI (MW)	LUAS WKP
1	Kaldera Danau Banten	1. Rawa Dano : 85 MW 2. Gunung Karang : 86 MW 3. Gunung Pulosari : 87	115 (possible)	104.200 Ha
2	Gunung Endut	Gunung Endut : 88 MW	80 (Cadangan Terduga)	25.870 Ha

Sumber : SIPD Provinsi Banten, 2021

- Kaldera Danau Banten: Surat Keputusan Kementerian ESDM Nomor 0026/K/30/MEM/2009 tanggal 15 Januari 2009;
- Gubung Endut: Surat Keputusan Kementerian ESDM Nomor 1154/K/30/MEM/2011 tanggal 21 April 2011.

Tabel 2.42
Non WKP, Lokasi Potensi, Potensi (MW) dan Luas WKP

NON WKP	LOKASI POTENSI	POTENSI (MW)	LUAS NON WKP
Pamancalan	Pamancalan : 225 MW	225 (Cadangan Terduga)	N/A

Sumber : SIPD Provinsi Banten, 2021

Pada Tahun 2021, terdapat 2 (dua) WKP Panas Bumi yang telah ditetapkan oleh Kementerian Energi dan Sumber Daya Mineral dan akan diinventarisir 4 (empat) wilayah sumber panas bumi di Banten yang diperkirakan memiliki potensi pemanfaatan langsung (manifestasi) yang jumlahnya belum diketahui (N/A) dan belum ada pengembangan atau rencana pemanfatannya sampai dengan kondisi 2021, yaitu:

1. Wilayah Rawa Dano;
2. Wilayah Gunung Karang;
3. Wilayah Gunung Pulosari; dan
4. Wilayah Gunung Endut.

2.1.3.4 Emisi Gas Rumah Kaca (GRK) dan Kualitas Lingkungan Hidup

Penguatan aspek perencanaan dalam upaya menurunkan emisi dan intensitas emisi GRK telah dilakukan oleh Kementerian PPN/Bappenas dengan menjadikan Pembangunan Rendah Karbon menjadi salah satu program prioritas di dalam salah satu agenda Prioritas Nasional 6 (PN 6) “Membangun Lingkungan Hidup, Meningkatkan Ketahanan Bencana dan Perubahan Iklim” di dalam RPJMN 2020-2024. Dalam mewujudkan visi pembangunan rendah karbon, ditetapkan 5 strategi utama, yaitu:

1. Pembangunan energi berkelanjutan;
2. Pemulihan lahan berkelanjutan;
3. Penanganan limbah;
4. Pengembangan industri hijau; dan
5. Inventarisasi dan rehabilitasi ekosistem pesisir dan kelautan.

Implementasi kegiatan Pembangunan Rendah Karbon (PRK) di Provinsi Banten telah dilaksanakan sejak Tahun 2010, dimulai dengan penyusunan dan implementasi RAD-GRK dan dilanjutkan dengan PRK. Kegiatan PRK di Provinsi Banten dikoordinasikan oleh Bappeda dan implementasi dilaksanakan oleh OPD teknis terkait di bidang kehutanan dan lahan gambut, energi, transportasi, pertanian, dan pengelolaan limbah.

Tabel 2.43
Capaian Penurunan dan Intensitas Emisi GRK Tahun 2018-2022
(Juta ton CO₂e)

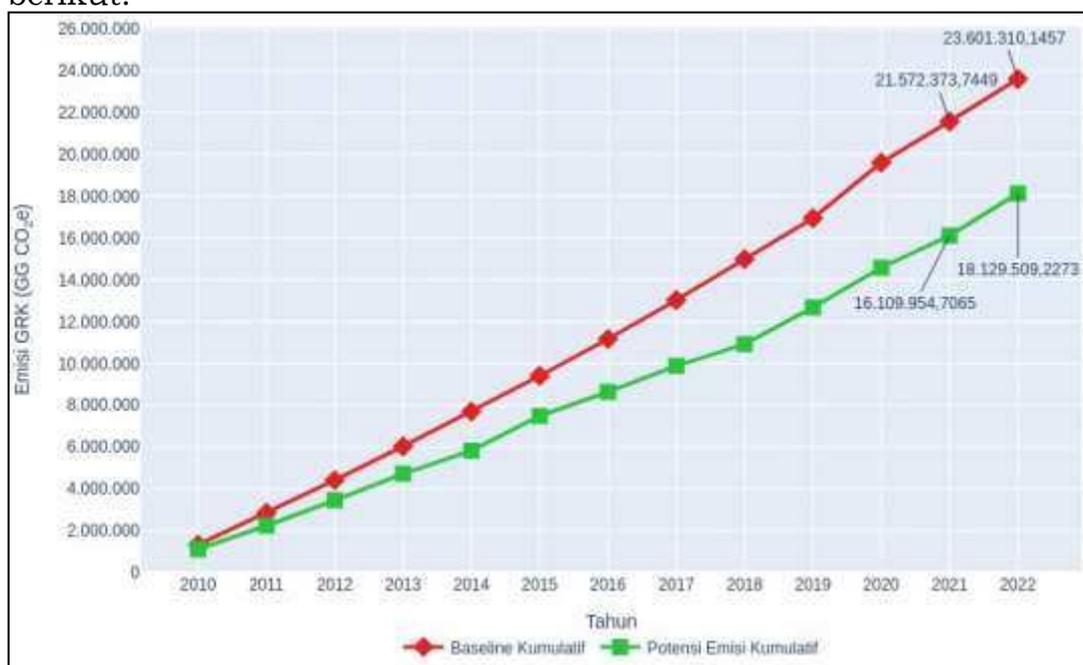
URAIAN	TAHUN				
	2018	2019	2020	2021	2022
Potensi Penurunan Emisi GRK (Juta ton CO ₂ e)	1.557.812,6 juta ton CO ₂ e atau 92,5 %	3.121.692,9 juta ton CO ₂ e atau 86 %	2.648.382,7 juta ton CO ₂ e atau 89 %	4.734.614 juta ton CO ₂ e atau 81,9 %	6,162,827.4 ton CO ₂ e atau 78,3 %

Sumber: SIPD Provinsi Banten, 2022



Gambar 2.18
Potensi Penurunan Emisi GRK Tahun 2017-2022 (Persen)
 (Sumber: SIPD Provinsi Banten, 2022)

Pada tabel di atas terlihat Potensi Penurunan Emisi Rumah Kaca di Provinsi Banten cenderung fluktuatif. Secara total kumulatif sampai dengan Februari 2021, telah tercatat terdapat 1.166 kegiatan aksi PRK dalam sistem AKSARA dengan potensi capaian sebagai berikut.



Gambar 2.19
Nilai Baseline dan Potensi Emisi Tahunan Kumulatif Tahun 2010-2022
 (Sumber: SIPD Provinsi Banten, 2022)

Potensi Penurunan Emisi GRK 4,734,614.0 juta ton CO₂e atau 81,9 persen dibandingkan dengan *baseline* tahun 2021. Pada tabel di bawah ini, terlihat bahwa terjadi kenaikan Emisi GRK dari tahun 2018 sampai dengan tahun 2020.

Tabel 2.44
Realisasi Gas Rumah Kaca Tahun 2018-2020 (Persen)

URAIAN	2018		2019		2020	
	T	R	T	R	T	R
Emisi Gas Rumah Kaca (Persen)	44,17	49,02	44,67	56,86	50,87	62,94

Sumber : SIPD Provinsi Banten, 2021

Penurunan dan Intensitas Emisi GRK sektoral:

1) Bidang Kehutanan dan Lahan Gambut

Total kegiatan tahun 2022 yang dalam AKSARA adalah sebesar 0 kegiatan, dengan total keseluruhan sampai dengan April 2022, sebanyak 1014. Kegiatan yang paling banyak dilaksanakan adalah penanaman (rehabilitasi hutan dan lahan, reboisasi, pembagian bibit, dan sebagainya), pembangunan dan pengelolaan hutan kemasyarakatan (HKm, Hutan Desa, Hutan Kota, Hutan Tanaman Rakyat, dan Hutan Rakyat), serta kegiatan perlindungan dan pengamanan hutan (baik dari kebakaran hutan, perambahan, maupun *illegal logging*).

2) Bidang Pertanian

Total kegiatan tahun 2022 yang dalam AKSARA adalah sebesar 12 kegiatan, dengan total keseluruhan sampai dengan April 2022, sebanyak 127. Kegiatan yang paling banyak dilaporkan pada bidang pertanian adalah kegiatan Pengelolaan Tanaman Terpadu.

3) Bidang Energi

Total kegiatan tahun 2022 yang dalam AKSARA adalah sebesar 0 kegiatan, dengan total keseluruhan sampai dengan April 2022, sebanyak 27. Kegiatan mitigasi yang mendominasi pelaporan pada bidang energi adalah kegiatan pembangunan energi terbarukan off grid dalam bentuk pembangunan PLTS dan PLTMH. Selain itu, kegiatan mitigasi berupa substitusi bahan bakar fosil juga banyak dilaporkan. Kegiatan pendukung yang banyak dilaporkan adalah program sosialisasi ataupun penyusunan feasibility study suatu pembangunan infrastruktur energi terbarukan.

4) Bidang Transportasi

Total kegiatan tahun 2022 yang dalam AKSARA adalah sebesar 0 kegiatan, dengan total keseluruhan sampai dengan April

2022, sebanyak 9. Aksi mitigasi yang mendominasi pelaporan antara lain aksi mitigasi hari bebas kendaraan bermotor (*Car Free Day*), reformasi sistem transit (BRT), dan *Smart Driving* (Eco Driving).

5) Bidang Pengelolaan Limbah

Total kegiatan tahun 2022 yang dalam AKSARA adalah sebesar 1 kegiatan, dengan total keseluruhan sampai dengan April 2022, sebanyak 16. Kegiatan yang banyak dilakukan oleh provinsi meliputi:

sub-bidang persampahan domestik: pemanfaatan gas metan di TPA, proses komposting di TPST/TPS 3R, dan proses reuse dan recycle sampah kertas/kardus/karton di Bank Sampah.

sub-bidang air limbah: operasionalisasi IPAL atau *septic tank* komunal, baik itu secara aerobik dan anaerobik.

2.1.3.5 Indeks Reformasi Birokrasi (IRB)

Reformasi birokrasi bertujuan untuk menciptakan birokrasi pemerintahan yang profesional dan berkarakter, berintegritas, berkinerja tinggi, bebas dan bersih KKN, mampu melayani publik, netral, sejahtera, berdedikasi, dan memegang teguh nilai-nilai dasar dan kode etik aparatur negara serta mampu menyesuaikan dengan perkembangan teknologi. Komponen Penilaian Indeks Reformasi Birokrasi antara lain:

a. Komponen Pengungkit:

- 1) Pemenuhan;
- 2) Hasil antara area perubahan; dan
- 3) Reform.

b. Komponen Hasil:

- 1) Akuntabilitas Kinerja dan Keuangan;
- 2) Kualitas Pelayanan Publik;
- 3) Pemerintah yang Bersih dan Bebas KKN; dan
- 4) Kinerja Organisasi.

Indeks Reformasi Birokrasi Pemerintah Daerah Provinsi Banten selama kurun waktu 2018 sampai dengan 2020 mengalami peningkatan. Semula, tahun 2018 Indeks Reformasi Birokrasi tercatat 55,08 (kategori C), lalu 2019 tercatat 60,12 (kategori B), di

tahun 2020 indeks reformasi birokrasi Pemerintah Daerah Provinsi Banten adalah 61,12 (Kategori B) dan 63,11 (Kategori B) di tahun 2021, walaupun menunjukkan kenaikan namun tingkat perkembangannya masih belum optimal, hanya naik 1,99 poin dari 2020 ke 2021.

Tabel 2.45
Capaian Reformasi Birokrasi Tahun 2022 (Nilai)

NO	KOMPONEN PENILAIAN	BOBOT	2020	2021	2022
A	Komponen Pengungkit				
1	Pemenuhan	20	17,29	17,58	17,47
2	Hasil antara area perubahan	10	5,67	6,58	6,72
3	Reform	30	8,47	9,52	10,26
	<i>Total Komponen Penilaian</i>	60	31,43	41,38	34,45
B	Komponen Hasil				
1	Akuntabilitas kinerja dan Keuangan	10	7,59	7,61	7,70
2	Kualitas pelayanan publik	10	8,53	8,47	9,14
3	Pemerintahan yang bersih dan Bebas KKN	10	8,93	6,42	8,34
4	Kinerja organisasi	10	4,64	6,93	6,48
	<i>Total Komponen Hasil</i>	40	29,69	29,43	31,66
	Indeks Reformasi Birokrasi (Pengungkit + Hasil)	100	61,12	63,11	66,11

Sumber: SIPD Provinsi Banten, 2022

Berdasarkan tabel di atas, Indeks Reformasi Birokrasi terdiri dari dua komponen yaitu pengungkit dan komponen hasil, sehingga diperoleh Indeks Reformasi Birokrasi tahun 2022 sebesar 66,11 (kategori B). Hasil evaluasi tersebut menunjukkan Pemerintah Provinsi Banten telah berupaya untuk mewujudkan tata kelola pemerintah yang lebih baik melalui perbaikan berkelanjutan yang ditandai dengan meningkatnya nilai pada area pemenuhan, hasil antara dan reform, namun belum diikuti dengan peningkatan nilai pada komponen hasil.

2.1.3.6 Rasio Ketergantungan

Pada tahun 2021, Penduduk Banten angkatan kerja sebanyak 63,79 persen, dan hanya 36,21 persen penduduk bukan angkatan kerja. Dari data tersebut diperoleh angka ketergantungan (*dependency ratio*) penduduk Banten sebesar 56,76 persen.

Tabel 2.46
Tingkat Ketergantungan/Rasio Ketergantungan Provinsi Banten
Tahun 2018-2021 (persen)

NO	URAIAN	TAHUN			
		2018	2019	2020	2021
1	Jumlah Penduduk Usia 15 - 64 tahun (Jiwa)	8.706.909	8.879.282	8.331.538	6.260.654
2	Jumlah Penduduk Usia <15 Tahun dan Usia >64 Tahun (Jiwa)	3.982.827	4.048.034	3.573.024	3.553.680
3	Angka Ketergantungan Penduduk	45,74	45,59	42,89	56,76

Sumber: SIPD Provinsi Banten, 2022

2.1.4 Aspek Pelayanan Umum

2.1.4.1 Urusan Pemerintahan Wajib Terkait Pelayanan Dasar

Sebagaimana yang diamanatkan dalam Undang-Undang Nomor 23 Tahun 2014 tentang Pemerintahan Daerah, bahwa urusan pemerintahan wajib dasar yang mana dalam pelaksanaannya wajib diselenggarakan oleh daerah. Lebih lanjut yang menjadi bagian dalam Layanan Urusan Wajib Dasar pilihan ini meliputi:

A. Bidang Urusan Pendidikan

Pendidikan memegang peranan yang penting dalam meningkatkan sumber daya manusia yang handal. Oleh sebab itu, pendidikan merupakan salah satu Urusan Pemerintahan Wajib yang berkaitan dengan Pelayanan Dasar yang diamanatkan dalam Undang-Undang Nomor 23 Tahun 2014 tentang Pemerintahan Daerah. Dalam Undang-Undang tersebut, terdapat amanat agar Penyelenggara Pemerintahan Daerah memprioritaskan pelaksanaan Urusan Pemerintahan Wajib yang berkaitan dengan Pelayanan Dasar. Pelaksanaan Pelayanan Dasar pada Urusan Pemerintahan Wajib yang berkaitan dengan Pelayanan Dasar berpedoman pada Standar Pelayanan Minimal yang diatur dengan Peraturan Pemerintah.

Dalam pelaksanaan pelayanan pendidikan, Undang-Undang Nomor 20 Tahun 2003 tentang Sistem Pendidikan Nasional menjelaskan bahwa Pemerintah dan Pemerintah Daerah memiliki hak untuk mengarahkan, membimbing, membantu, dan mengawasi penyelenggaraan pendidikan sesuai dengan peraturan perundang-

undangan yang berlaku. Selain itu, Pemerintah dan Pemerintah Daerah juga memiliki beberapa kewajiban diantaranya:

- Memberikan layanan dan kemudahan, serta menjamin terselenggaranya pendidikan yang bermutu bagi setiap warga negara tanpa diskriminasi;
- Menjamin tersedianya dana guna terselenggaranya pendidikan gratis bagi setiap warga negara yang berusia tujuh sampai dengan lima belas tahun, dalam hal ini Pemerintah Provinsi Banten pada tahun 2018 sudah mengimplementasikan program pendidikan gratis melalui skema biaya operasional sekolah (BOS dan BOSDA) dan pembiayaan lainnya penunjang proses pembelajaran untuk SMA/SMK/SKh Negeri dan Swasta;
- Memfasilitasi satuan pendidikan dengan pendidik dan tenaga kependidikan yang diperlukan untuk menjamin terselenggaranya pendidikan yang bermutu, serta wajib membina dan mengembangkan tenaga kependidikan pada satuan pendidikan yang diselenggarakan oleh Pemerintah dan Pemerintah Daerah.

Tabel 2.47
Indikator Kinerja Urusan Pendidikan Tahun 2018-2022

NO	TINGKAT PENDIDIKAN	ANGKA PARTISIPASI KASAR (APK)				
		2018	2019	2020	2021	2022
1	SD/MI	109,5	107,93	107,24	106,91	106,91
2	SMP/MTs	91,71	91,61	92,76	94,88	94,88
3	SMA/SMK/MA	71,7	72,92	73,35	75,66	75,66

Sumber: SIPD Provinsi Banten, 2022

Angka Partisipasi Kasar dan Angka Partisipasi Murni merepresentasikan dimensi partisipasi pendidikan pada tingkat SD/MI sampai SMA/MA. Selama periode 2018 hingga 2022, Banten telah berhasil meningkatkan Angka Partisipasi Kasar tingkat SMA/SMK/MA sebesar 75,66, dan Angka partisipasi murni SMA/MA sebesar 59,54 poin.

Tabel 2.48
Indikator Kinerja Urusan Pendidikan Tahun 2017-2022

NO	TINGKAT PENDIDIKAN	ANGKA PARTISIPASI MURNI (APM)					
		2017	2018	2019	2020	2021	2022
1	SD/MI	97,56	97,97	97,98	97,95	98,15	97,93

NO	TINGKAT PENDIDIKAN	ANGKA PARTISIPASI MURNI (APM)					
		2017	2018	2019	2020	2021	2022
2	SMP/MTs	80,59	80,91	81,93	82,73	84,28	84,67
3	SMA/SMK/MA	57,88	58,72	58,8	59,06	59,69	59,54

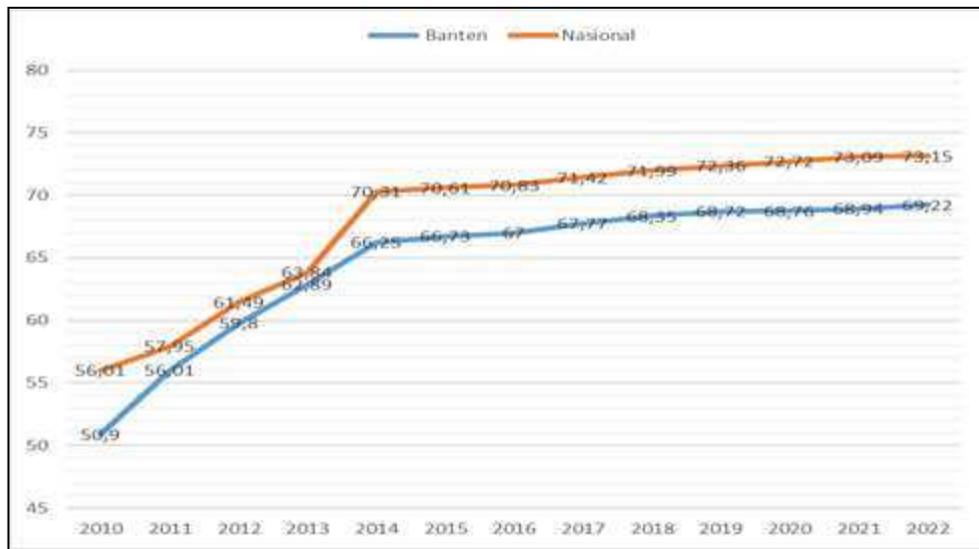
Sumber: SIPD Provinsi Banten, 2022

Berdasarkan tabel dan gambar di bawah, terlihat bahwa realisasi APS di Provinsi Banten sering berada di bawah rata-rata realiasi nasional. Bahkan mulai tahun 2010 sampai dengan tahun 2022 terlihat bahwa nilai APS Provinsi Banten konsisten di bawah rata-rata nasional. Berdasarkan data BPS, realisasi APS Provinsi Banten sebesar 69,22 pada tahun 2022 menduduki peringkat keenam terendah dibandingkan dengan Provinsi lainnya di Indonesia. Berdasarkan nilai APS tahun 2022, Provinsi Banten hanya lebih baik dibandingkan Provinsi Papua, Kalimantan Tengah, Bangka Belitung , Jawa Barat dan Kalimantan Barat.

Tabel 2.49
Indikator Kinerja Urusan Pendidikan Tahun 2017-2022

Tahun	Banten	Nasional
2010	50,9	56,01
2011	56,01	57,95
2012	59,8	61,49
2013	62,89	63,84
2014	66,25	70,31
2015	66,73	70,61
2016	67	70,83
2017	67,77	71,42
2018	68,35	71,99
2019	68,72	72,36
2020	68,76	72,72
2021	68,94	73,09
2022	69,22	73,15

Sumber: SIPD Provinsi Banten, 2022



Gambar 2.20
Perbandingan APS Provinsi Banten dan Nasional Tahun 2003-2022
(Sumber: SIPD Provinsi Banten, 2022)

Kualitas SDM yang baik dapat diwujudkan salah satunya melalui pembangunan pendidikan. Pendidikan berkualitas yang inklusif dan merata menjadi target pelaksanaan pembangunan pendidikan di Banten dan sejalan dengan pencapaian Tujuan Pembangunan Berkelanjutan (TPB) atau *Sustainable Development Goals* (SDG's). Beberapa upaya dilakukan untuk mendukung pencapaian pembangunan pendidikan.

Laporan SPM bidang pendidikan tahun 2021 merupakan laporan yang menggambarkan indikator-indikator keberhasilan SPM pendidikan baik secara kuantitatif maupun kualitatif sesuai dengan Visi dan Misi Gubernur Banten serta Renstra Dinas Pendidikan dan Kebudayaan Provinsi Banten, yang hasilnya dapat dijadikan bahan evaluasi penyelenggaraan SPM dalam Sektor Pendidikan selama Tahun Anggaran 2021.

Jenis pelayanan dasar bidang pendidikan meliputi pendidikan menengan dan pendidikan khusus, berikut capaian SPM untuk bidang pendidikan.

Tabel 2.50
Capaian SPM Bidang Pendidikan Tahun 2020-2021

NO	JENIS PELAYANAN DASAR/INDIKATOR	TAHUN 2020			TAHUN 2021		
		TARGET	REALISASI	CAPAIAN (%)	TARGET	REALISASI	CAPAIAN (%)
1	Pendidikan Menengah Atas Jumlah Warga Negara Usia 16 - 18 Tahun Yang Berpartisipasi Dalam Pendidikan	138.205	138.205	100	129.081	129.081	100

NO	JENIS PELAYANAN DASAR/INDIKATOR	TAHUN 2020			TAHUN 2021		
		TARGET	REALISASI	CAPAIAN (%)	TARGET	REALISASI	CAPAIAN (%)
Menengah							
2	Pendidikan Menengah Jumlah Warga Negara Usia 7-15 Tahun yang Berpartisipasi Dalam Pendidikan Dasar (SD/Mi,SMP/MTs)	89.765	89.765	100	84.393	84.393	100
3	Pendidikan Khusus Jumlah Warga Negara Usia 4-18 Tahun yang Termasuk Dalam Penduduk Disabilitas yang Berpartisipasi Dalam Pendidikan Khusus	1.198	1.198	100	1.282	1.282	100

Sumber: SIPD Provinsi Banten, 2022

Dinas Pendidikan dan Kebudayaan Provinsi Banten, telah berupaya maksimal menerapkan standar mutu pendidikan sesuai dengan Standar Pelayanan Minimal yang diatur dalam Peraturan Menteri Pendidikan Nasional Nomor 32 Tahun 2018 dan berdasarkan data capaian dapat tercapai dengan relatif baik, tetapi masih terdapat beberapa hal yang harus dibenahi diantaranya yaitu terkait mutu pendidikan yang harus lebih ditingkatkan agar mutu dan relevansi pendidikan di Provinsi Banten dapat bersaing dan menghasilkan lulusan yang berkualitas dan berdaya saing serta mengurangi angka tingkat pengangguran terbuka di Provinsi Banten.

Berdasarkan data capaian SPM, terdapat 2 (dua) standar yang perlu diperhatikan yaitu standar sarana dan prasarana serta Pendidik dan Tenaga Pendidikan (PTK) yang data capaiannya masih di bawah beberapa indikator standar yang lain.

B. Bidang Urusan Kesehatan

Urusan Kesehatan di Provinsi Banten mengalami peningkatan dari tahun-tahun sebelumnya, hal ini dapat kita lihat dari capaian indikator pada Urusan Kesehatan. Pemerintah Provinsi Banten terus berkomitmen untuk meningkatkan kualitas layanan dan cakupan akses kesehatan bagi masyarakat Banten. Capaian pada indikator menunjukkan capaian urusan kesehatan menunjukkan ketercapaian target kinerja yang tinggi terutama pada penurunan jumlah kematian ibu yang tercatat dari 242 kematian ibu menurun

menjadi 198, dan penurunan kematian bayi juga mengalami penurunan dari 1.670 menjadi 1.157 kematian bayi.

Capaian indikator urusan kesehatan pada Dinas Kesehatan Provinsi Banten tergambarakan pada tabel berikut.

Tabel 2.51
Indikator Kinerja Urusan Kesehatan Tahun 2018-2022

NO	INDIKATOR	2018		2019		2020		2021		2022	
		T	R	T	R	T	R	T	R	T	R
1	Penurunan Jumlah Kematian Ibu (orang)	247	257	242	222	237	242	232	198	227	193
2	Penurunan Jumlah Kematian Bayi (orang)	1149	1158	1144	1299	1139	1670	1134	1157	1.129	1.107
3	Persentase penduduk yang memiliki Jaminan Kesehatan (%)	90	100	100	100	100	100	100	100	100	100
4	BOR (Bed Occupancy Ratio) RSUD Banten	60	121,67	65	112,75	70	100,66	75	101,87	80	80,82
5	BOR (Bed Occupancy Ratio) RSUD Malingping	60	122,15	65	127,75	65	108,4	70	101,26	75	75,06

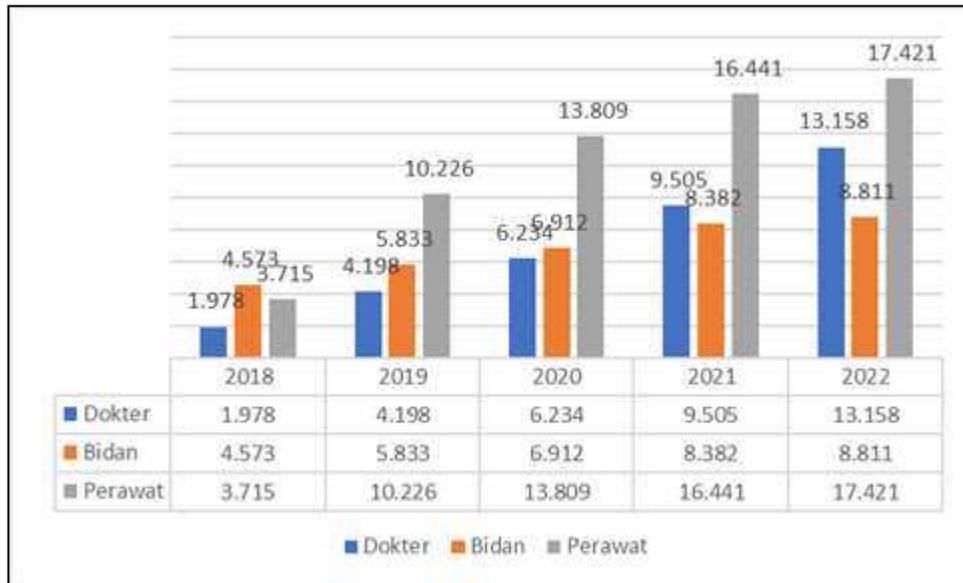
Sumber: SIPD Provinsi Banten, 2022

Selanjutnya pada fasilitas sarana kesehatan tercatat data terakhir yaitu rumah sakit sebanyak 126 unit, poliklinik 786 unit, puskesmas 247 unit, puskesmas pembantu 208 unit dan di tahun mendatang diharapkan ketersediaan infrastruktur kesehatan semakin meningkat.



Gambar 2.21
Fasilitas Kesehatan di Provinsi Banten Tahun 2018-2022 (Unit)
(Sumber: SIPD Provinsi Banten, 2022)

Tenaga Kesehatan di Provinsi Banten semakin menunjukkan jumlah yang meningkat apalagi dengan terbangunnya jumlah Rumah Sakit, peningkatan terbanyak adalah tenaga kesehatan perawat yang menunjukkan penambahan setiap tahunnya.



Gambar 2.22
Tenaga Kesehatan di Provinsi Banten Tahun 2018-2022 (Jiwa)
(Sumber: SIPD Provinsi Banten, 2022)

Selanjutnya, berkaitan dengan stunting, berdasarkan hasil Studi Status Gizi Indonesi (SSGI) tahun 2022, telah terjadi penurunan prevalensi stunting secara nasional dari 24,40 persen pada tahun 2021 (SSGBI 2021) menjadi 21,6 persen tahun 2022 (SSGI 2022) atau turun sekitar 2,8 persen. Prevelensi *Stunting* di Provinsi Banten berada di bawah nasional yakni 20 persen atau turun 4,5 persen dari tahun 2021 sebesar 24,5 persen. Hanya Kota Serang yang menunjukan kenaikan Prevalensi Stunting yaitu naik sebesar 0,8 persen, 7 Kabupaten/Kota di Provinsi Banten mengalami penurunan yaitu Kabupaten Pandeglang turun sebesar 8,4 persen Kabupaten Lebak turun sebesar 1,1 persen, Kabupaten Tangerang turun sebesar 2,2 persen Kabupaten Serang turun sebesar 0,8 persen dan Kota Tangerang turun sebesar 3,5 persen, Kota Cilegon turun sebesar 1,5 persen, Kota Tangerang Selatan turun sebesar 10,9 persen. Adapun kabupaten/kota lainnya berhasil menurunkan angka *stunting* dimana penurunan terbanyak adalah Kota Tangerang Selatan.

Tabel 2.52
Prevalensi *Stunting* Tahun 2018-2022 (Persen)

NO	KABUPATEN/KOTA	2018	2019	2021	2022
1	Kabupaten Pandeglang	39,47	33,00	37,80	29,4
2	Kabupaten Lebak	40,19	33,10	27,30	26,2
3	Kabupaten Tangerang	23,23	16,80	23,30	21,1
4	Kabupaten Serang	32,04	38,60	27,20	26,4
5	Kota Tangerang	19,07	16,40	15,30	11,8
6	Kota Cilegon	23,32	28,20	20,60	19,1
7	Kota Serang	24,62	28,20	23,40	23,8
8	Kota Tangerang Selatan	19,85	14,40	19,90	9
PROVINSI BANTEN		26,58	23,40	24,50	20
INDONESIA		30,80	27,67	24,40	21,6

Sumber: SIPD Provinsi Banten, 2022

Anak bebas gizi buruk merupakan komitmen bersama yang tertuang dalam tujuan pembangunan berkelanjutan (SDG's), dimana pentingnya mengakhiri kelaparan, mencapai ketahanan pangan dan perbaikan gizi serta pertanian yang berkelanjutan. Balita dengan gizi buruk mempunyai dampak jangka pendek dan panjang berupa gangguan tumbuh kembang termasuk kognitif/ *stunting*, kesakitan, risiko penyakit degeneratif di kemudian hari.

1. Realisasi 29 Indikator Sesuai Perpres 72 Tahun 2021

Tabel 2.53
Realisasi 29 Indikator

No	Indikator Sasaran	Target dan Tahun Pencapaian (persen)	Realisasi Rata-rata Kab/Kota (persen)	Keterangan
1.	Remaja putri yang mengonsumsi Tablet Tambah Darah (TTD)	Target : 58 Tahun : 2024	59,21	
2.	Remaja putri yang menerima layanan pemeriksaan status anemia (hemoglobin)	Target : 90 Tahun : 2024	12,13	
3.	Calon pengantin /calon ibu yang menerima Tablet Tambah Darah (TTD)	Target : 90 Tahun : 2024	28,07	
4.	Calon pasangan usia subur (PUS) yang memperoleh pemeriksaan kesehatan sebagai bagian dari pelayanan nikah	Target : 90 Tahun : 2024	42,63	

No	Indikator Sasaran	Target dan Tahun Pencapaian (persen)	Realisasi Rata-rata Kab/Kota (persen)	Keterangan
5	Cakupan calon Pasangan Usia Subur (PUS) yang menerima pendampingan kesehatan reproduksi dan edukasi gizi sejak 3 bulan pranikah	Target : 90 Tahun : 2024	29,38	
6.	Pasangan calon pengantin yang mendapatkan bimbingan perkawinan dengan materi pencegahan stunting	Target : 90 Tahun : 2024	19,46	
7.	Pasangan Usia Subur (PUS) dengan status miskin dan penyandang masalah kesejahteraan sosial yang menerima bantuan tunai bersyarat	Target : 90 Tahun : 2024	23,64	
8.	Cakupan Pasangan Usia Subur (PUS) dengan status miskin dan penyandang masalah kesejahteraan sosial yang menerima bantuan pangan nontunai	Target : 90 Tahun : 2024	19	
9.	Cakupan Pasangan Usia Subur (PUS) fakir miskin dan orang tidak mampu yang menjadi Penerima Bantuan Iuran (PBI) Jaminan Kesehatan	Target : 90 Tahun : 2024	49,09	
10.	Ibu hamil Kurang Energi Kronik (KEK) yang mendapatkan tambahan asupan gizi	Target : 90 Tahun : 2024	85,71	
11.	Ibu hamil yang mengonsumsi Tablet Tambah Darah (TTD) minimal 90 tablet selama masa kehamilan	Target : 80 Tahun : 2024	90	
12.	Persentase Unmet Need pelayanan keluarga berencana	Target : 7,4 Tahun : 2024	16,06	
13.	Persentase Kehamilan yang tidak diinginkan	Target : 15,5 Tahun : 2024	7,73	
14.	Bayi usia kurang dari 6 bulan mendapat air susu ibu (ASI) eksklusif	Target : 80 Tahun : 2024	63,61	
15.	Anak usia 6-23 bulan yang mendapat Makanan Pendamping Air Susu Ibu (MP-ASI)	Target : 80 Tahun : 2024	81,59	
16.	Anak berusia di bawah lima tahun (balita) gizi	Target : 90 Tahun : 2024	78,32	

No	Indikator Sasaran	Target dan Tahun Pencapaian (persen)	Realisasi Rata-rata Kab/Kota (persen)	Keterangan
	buruk yang mendapat pelayanan tata laksana gizi buruk			
17.	Anak berusia di bawah lima tahun (balita) yang dipantau pertumbuhan dan perkembangannya	Target : 90 Tahun : 2024	79,05	
18.	Anak berusia di bawah lima tahun (balita) gizi kurang yang mendapat tambahan asupan gizi	Target : 90 Tahun : 2024	80,48	
19.	Balita yang memperoleh imunisasi dasar lengkap	Target : 90 Tahun : 2024	74,25	
20.	Keluarga yang Stop BABS	Target : 90 Tahun : 2024	75,55	
21.	Keluarga yang melaksanakan PHBS	Target : 70 Tahun : 2024	56,84	
22.	Keluarga berisiko stunting yang mendapatkan promosi peningkatan konsumsi ikan dalam negeri	Target : 90 Tahun : 2024	40,51	
23.	Pelayanan Keluarga Berencana (KB) pascapersalinan	Target : 70 Tahun : 2024	55,25	
24.	Keluarga berisiko stunting yang memperoleh pendampingan	Target : 90 Tahun : 2024	45,34	
25.	Keluarga berisiko stunting yang mendapatkan manfaat sumber daya pekarangan untuk peningkatan asupan gizi	Target : 50 Tahun : 2024	25	
26.	Rumah tangga yang mendapatkan akses air minum layak	Target : 100 Tahun : 2024	68,06	
27.	Rumah tangga yang mendapatkan akses sanitasi (air limbah domestik) layak	Target : 90 Tahun : 2024	70,03	
28.	Kelompok Keluarga Penerima Manfaat (KPM) Program Keluarga Harapan (PKH) yang mengikuti Pertemuan Peningkatan Kemampuan Keluarga (P2K2) dengan modul kesehatan dan gizi	Target : 90 Tahun : 2024	19,24	
29.	Keluarga Penerima Manfaat (KPM) dengan ibu	Target : 90 Tahun : 2024	9,64	

No	Indikator Sasaran	Target dan Tahun Pencapaian (persen)	Realisasi Rata-rata Kab/Kota (persen)	Keterangan
	hamil, ibu menyusui, dan baduta yang menerima variasi bantuan pangan selain beras dan telur			

Sumber data: hasil input pada web Bangda.Kemendagri

2. Penilaian Kinerja 8 Aksi Konvergensi Bagi Kabupaten/Kota
Penilaian Dilaksanakan Pada Tanggal 15 Juni 2022 di Bappeda Provinsi Banten Dengan Hasil Sebagai Berikut:

Tabel 2.54
Penilaian Kinerja 8 Aksi Konvergensi Bagi Kabupaten/Kota

NO	KABUPATEN/KOTA	TOTAL SKOR	PERINGKAT	SK TIM PENILAI
1.	Kota Tangerang	80	I	
2.	Kabupaten Tangerang	77	II	
3.	Kabupaten Serang	76	III	
4.	Kota Tangerang Selatan	75	IV	
5.	Kabupaten Lebak	63	V	
6.	Kabupaten Pandeglang	56	VI	
7.	Kota Serang	43	VII	

Sumber: Keputusan Gubernur Banten Nomor 002.6/Kep.235-Huk/2022

3. Data Cakupan Intervensi Percepatan Penurunan Stunting Provinsi

Tabel 2.55
Data Cakupan Intervensi

NO	KELUARAN (OUTPUT)	TARGET DAN TAHUN PENCAPAIAN	REALISASI
1	Persentase kabupaten/kota yang melaksanakan aksi konvergensi Percepatan Penurunan Stunting	Target : 100 % Tahun : 2022	100%
2	Jumlah Provinsi dan kabupaten/kota yang mengintegrasikan program dan kegiatan Percepatan Penurunan Stunting dalam dokumen perencanaan dan penganggaran daerah (Rencana Pembangunan Jangka Panjang Daerah, Rencana Pembangunan Jangka Menengah Daerah, Rencana Aksi Daerah Pangan dan Gizi, Rencana Kerja Pemerintah Daerah, serta Anggaran Pendapatan dan Belanja Daerah dan Rencana Kerja dan Anggaran Daerah)	Target : 100% prov dan kab/kota Tahun : 2022	100%
3	Persentase Pemerintah Daerah Provinsi yang meningkatkan alokasi anggaran pendapatan dan belanja daerah untuk Percepatan Penurunan Stunting	Target : 100 % Provinsi Tahun : 2023	100%
4	Persentase Pemerintah Daerah	Target :	100%

NO	KELUARAN (OUTPUT)	TARGET DAN TAHUN PENCAPAIAN	REALISASI
	kabupaten/kota yang meningkatkan alokasi anggaran pendapatan dan belanja daerah untuk Percepatan Penurunan Stunting	100% kab/kota Tahun : 2023	
5	Terselenggaranya Pemantauan dan Evaluasi Percepatan Penurunan Stunting di Pemerintah Daerah Provinsi	2 Kali tiap tahun	1 kali
6	Persentase kabupaten/kota yang mendapatkan fasilitasi sebagai daerah ramah perempuan dan layak anak dalam Percepatan Penurunan Stunting	Target : 100% kab/kota Tahun : 2024	37,5% (Kab.Lebak, Kab.Pandeglang, Kab.Serang)
7	Persentase Pemerintah Daerah Provinsi dan Pemerintah Daerah kabupaten/kota yang memiliki kinerja baik dalam konvergensi percepatan penurunan stunting	Target : 90% prov dan kab/kota Tahun : 2024	87,5% (7 kab.Kota)
8	Jumlah kabupaten/kota yang memiliki minimal 20 tenaga pelatih berjenjang tingkat dasar serta pendidikan dan pelatihan pengasuhan stimulasi penanganan stunting bagi guru Pendidikan Anak Usia Dini (PAUD)	Target : 100% kab/kota Tahun : 2024	Kewenangan Kab/Kota

Jenis pelayanan dasar SPM bidang kesehatan pada Pemerintah Daerah Provinsi sesuai dengan Peraturan Menteri Kesehatan Nomor 4 Tahun 2019 tentang Standar Teknis Pemenuhan Mutu Pelayanan Dasar pada Standar Pelayanan Minimal Bidang Kesehatan yaitu:

- a. Pelayanan dasar bagi penduduk terdampak krisis kesehatan akibat dan/atau berpotensi bencana Provinsi; dan
- b. Pelayanan Kesehatan bagi penduduk pada kondisi kejadian luar biasa.

Tabel 2.56
Capaian SPM Bidang Kesehatan Tahun 2021-2022

NO	JENIS PELAYANAN DASAR/INDIKATOR	TAHUN 2021			TAHUN 2022		
		TARGET	REALISASI	CAPAIAN	TARGET	REALISASI	CAPAIAN
A	Presentase Pelayanan Kesehatan Terdampak Krisis Kesehatan akibat Bencana dan/atau Berpotensi Bencana Provinsi	100%	100%	100%	100%	100%	100%

NO	JENIS PELAYANAN DASAR/INDIKATOR	TAHUN 2021			TAHUN 2022		
		TARGET	REALISASI	CAPAIAN	TARGET	REALISASI	CAPAIAN
	Presentase Pelayanan Kesehatan bagi Penduduk Terdampak Krisis Kesehatan Akibat Bencana dan/Potensi Bencana Provinsi	115.464	115.464	100%	164.283	164.283	100%
B	Presentase Pelayanan Kesehatan Bagi Penduduk dan Beresiko Pada Kondisi Kejadian Luar Biasa Provinsi	100%	100%	100%	100%	100%	100%
	Presentase Pelayanan Kesehatan bagi Penduduk pada Kondisi Kejadian Luar Biasa Provinsi	61.613	61.613	100%	179	179	100%

Sumber: SIPD Provinsi Banten, 2022

Permasalahan yang terjadi dalam pelaksanaan SPM Bidang Kesehatan antara lain:

- Kurangnya sosialisasi, masih belum jelasnya konsep pelayanan dasar;
- Penetapan target SPM yang terlalu tinggi;
- Tidak adanya sistem insentif dan disinsentif; dan
- Keterbatasan anggaran daerah dan minimnya kualitas SDM.

Untuk mengatasi permasalahan tersebut di atas, diperlukan peninjauan kembali konsep layanan dasar, peningkatan sosialisasi, peninjauan target capaian SPM, serta pemberlakuan *reward* dan *punishment*, pengalokasian anggaran harus menjadi skala prioritas serta peningkatan kualitas dan kuantitas sumber daya yang dimiliki.

C. Bidang Urusan Pekerjaan Umum dan Penataan Ruang

Penyelenggaraan urusan pemerintahan daerah yang terkait dengan bidang urusan pekerjaan umum di Provinsi Banten menunjukkan kemajuan yang cukup signifikan. Hal ini dapat dilihat dari capaian beberapa indikator, seperti Tingkat Kemantapan Jalan, Kondisi Baik Jaringan Irigasi, Cakupan Pelayanan Air Minum dan lain-lain. Pemerintah Daerah terus berupaya meningkatkan kualitas infrastruktur terutama yang terkait dengan infrastruktur pelayanan dasar, yang perlu diperhatikan adalah layanan irigasi yang dipergunakan untuk pengairan sawah juga mengalami kenaikan luas

layanan dari sebelumnya 16.051,13 Ha saat ini 16.411,00 Ha namun dalam 30 tahun terakhir masih belum ada penambahan luasan irigasi. Untuk penyediaan air baku juga mengalami penurunan, jika kita lihat sebelumnya bisa 100 persen namun saat ini hanya 85 persen, untuk lebih rinci digambarkan pada table di bawah ini.

Tabel 2.57
Indikator Kinerja Urusan Pekerjaan Umum dan Penataan Ruang
Tahun 2018-2022

NO	INDIKATOR	2018	2019	2020	2021	2022
1	Persentase Jalan Provinsi Dalam Kondisi Mantap (%)	91,4	98,15	94,44	98,00	99,04
2	Persentase Jembatan Provinsi Dalam Kondisi Mantap (%)	-	-	91,10	93,60	94,25
3	Persentase Penanganan Pencegahan Banjir dan Abrasi (%)	20,84	26,89	27,20	27,28	67,56
4	Luasan Layanan Irigasi (Ha)	15.312,06	15.826,06	16.051,13	16.411	80,44
5	Persentase Penyediaan Prasarana Air Baku (%)	-	-	100	85,49	85,46
6	Persentase Kesesuaian Pemanfaatan Ruang (%)	88,5	88,7	96,43	90	104,76
7	Persentase Tersusunnya Perda rencana Tata Ruang 8 kawasan strategis Provinsi (%)	-	-	20	20	90
8	Persentase kesesuaian pembinaan Pemanfaatan ruang	-	-	100	90	96,90

Sumber: SIPD Provinsi Banten, 2022

Urusan Penataan Ruang di Provinsi Banten mengacu pada Peraturan Daerah Nomor 5 Tahun 2017 tentang Perubahan Atas Peraturan Daerah Provinsi Banten Nomor 2 Tahun 2011 tentang Rencana Tata Ruang Wilayah Provinsi Banten Tahun 2010-2030. Proses Rencana Peraturan Daerah tentang RTRW Provinsi Banten yang mengintegrasikan Rencana Tata Ruang Wilayah dengan Rencana Zonasi Wilayah Pesisir dan Pulau-Pulau Kecil saat ini masih dalam tahap paripurna dan belum disahkan, sehingga masih menunggu dokumen untuk segera disahkan.

Pada tahun 2022, dari 762,03 km Jalan Provinsi di Provinsi Banten, sepanjang 629,36 km dalam kondisi baik (82,59 persen), kemudian 125,78 km dalam kondisi sedang (16,51 persen), dalam kondisi rusak sebesar (0,90%). Jalan provinsi terpanjang berada di Kabupaten Pandegelang yaitu sepanjang 184,98 km.

Tabel 2.58
Panjang Jalan Provinsi Menurut Kondisi Jalan Tahun 2014-2022 (Km)

KONDISI JALAN	PANJANG JALAN PROVINSI MENURUT KONDISI JALAN								
	2014	2015	2016	2017	2018	2019	2020	2021	2022
Baik	384,79	384,79	432,13	432,13	549,41	598,44	598,44	614,41	627,40
Sedang	194,32	194,32	170,69	170,69	147,13	120,99	120,99	132,42	127,27
Rusak	60,31	60,31	75,58	75,58	43,19	15,83	15,83	6,14	3,65
Rusak Berat	213,47	213,47	83,62	83,62	22,30	26,77	26,77	9,06	3,71
JUMLAH	852,89	852,89	762,03	762,03	762,03	762,03	762,03	762,03	762,03

Sumber: SIPD Provinsi Banten, 2022

Berdasarkan Peraturan Menteri Pekerjaan Umum dan Perumahan Rakyat Nomor 29/PRT/M/2018 Tentang Standar Teknis Standar Pelayanan Minimal Pekerjaan Umum dan Perumahan Rakyat. Realisasi yang dapat dicapai oleh Dinas Perumahan Rakyat dan Kawasan Permukiman pada tahun anggaran 2020-2021 adalah sebagai berikut:

- Pemenuhan kebutuhan Air Minum Curah lintas Kabupaten/Kota dialokasikan untuk wilayah layanan pembangunan WTP Sindang Heula (800 lt/detik) yaitu Kota Serang, Kabupaten Serang dan Kota Cilegon;
- Penyediaan pelayanan pengolahan Air Limbah Domestik regional lintas Kabupaten/Kota, melalui pembangunan IPAL komunal;
- Selain itu belum terbentuknya kelembagaan pelaksanaan penyelenggaraan SPAM Sindang Heula dalam proses persiapan kesepakatan sinkronisasi program, perencanaan dan pembiayaan SPAM Regional sindang Heula antara Pemerintah Provinsi dan Kab/Kota Serang dan Kota Cilegon maupun Pemerintah Pusat, sehingga belum dapat dimanfaatkan oleh masyarakat.

Tabel 2.59
Capaian SPM Bidang Pekerjaan Umum dan Penataan Ruang
Tahun 2021-2022

NO	JENIS PELAYANAN DASAR/INDIKATOR	TAHUN 2021			TAHUN 2022		
		TARGET	JUMLAH ABSOLUT	CAPAIAN (%)	TARGET	JUMLAH ABSOLUT	CAPAIAN (%)
1	Pemenuhan kebutuhan Air Minum Curah lintas Kabupaten/Kota Jumlah Warga Negara yang memperoleh kebutuhan air minum curah lintas Kabupaten/Kota	100%	400 l/dtk	100,00	100%	10 l/dtk	10,00
2	Penyediaan pelayanan pengolahan Air Limbah Domestik regional lintas Kabupaten/Kota Jumlah Warga Negara yang memperoleh layanan pengolahan air limbah domestik regional lintas Kabupaten/Kota	100%	2000 jiwa	100%	0 %	0 jiwa	0 %

Sumber: SIPD Provinsi Banten, 2022

D. Bidang Urusan Perumahan Rakyat dan Kawasan Permukiman

Penyelenggaraan bidang urusan perumahan dan kawasan permukiman di Provinsi Banten menunjukkan kemajuan dari tahun ke tahun. Hal ini ditunjukkan dari capaian indikator luasan kawasan kumuh yang diperbaiki dan penanganan rumah layak huni yang diperbaiki. Dimana terjadi peningkatan kawasan kumuh yang ditangani, meningkat signifikan dari 292,04 Ha menjadi 391,60 Ha. kemudian persentase rumah layak huni yang realisasinya kembali naik dari 70,71 persen menjadi 85,88 persen.

Tabel 2.60
Indikator Kinerja Urusan Perumahan Rakyat dan Permukiman
Tahun 2018-2022

NO	INDIKATOR	2018	2019	2020	2021	2022
1	Luasan Kawasan Kumuh yang Ditangani (Ha)	58,22	101,16	71,4	292,04	391,60
2	Persentase Rumah Layak Huni (%)	97,01	93,13	86,34	70,71	85,88
3	Persentase penyelenggaraan bangunan dan lingkungan dikawasan strategis Provinsi	36	39	75	88	66,67

NO	INDIKATOR	2018	2019	2020	2021	2022
	(%)					
4	Cakupan Penyediaan Pengelolaan Sampah (%)	0	0	5	10	0

Sumber: SIPD Provinsi Banten, 2022

Sementara itu sumber air minum bersih dan sanitasi layak menjadi salah satu fasilitas perumahan yang berperan penting dalam kehidupan sehari-hari. Namun keberadaan keduanya ternyata masih menjadi masalah karena belum 100 persen terakses sumber air minum layak. Tercatat, dari tahun 2017 sampai tahun 2022 terjadi kenaikan persentase rumah tangga dengan air minum layak dan sanitasi layak setiap tahunnya. Secara rata-rata pada tahun 2017 persentase rumah tangga yang memiliki akses terhadap layanan air minum layak baru mencapai 66,11 persen dan terus meningkat setiap tahunnya, dan pada akhir tahun 2022 sudah mencapai 92,71 persen.

Tabel 2.61
Persentase Rumah Tangga yang Memiliki Akses Terhadap Layanan Sumber Air Minum Layak Menurut Kabupaten/Kota di Provinsi Banten Tahun 2017-2022 (Persen)

NO	KABUPATEN/ KOTA	TAHUN					
		2017	2018	2019	2020	2021	2022
1	Kab. Pandeglang	39,50	41,93	45,96	75,83	82,01	77,27
2	Kab. Lebak	35,58	44,09	37,97	73,49	73,72	73,27
3	Kab. Tangerang	73,20	80,95	80,26	98,48	97,97	98,55
4	Kab. Serang	59,20	65,73	68,34	89,95	92,33	91,91
5	Kota Tangerang	78,93	88,64	89,60	98,37	98,00	95,58
6	Kota Cilegon	80,85	83,23	88,85	94,98	98,72	99,08
7	Kota Serang	70,92	71,97	80,96	99,10	98,38	97,61
8	Kota Tangerang Selatan	77,46	81,85	78,33	99,08	99,22	98,64
	Provinsi Banten	66,11	72,83	73,17	92,87	93,51	92,71

Sumber: SIPD Provinsi Banten, 2022

Untuk sumber air minum yang tersedia sebagian besar diperoleh dari air dalam kemasan lalu pompa, dimana setiap tahun pemanfaatan air dalam kemasan makin meningkat namun di tahun 2022 mengalami penurunan sebesar 1,15 persen dan penggunaan pompa mengalami kenaikan sebesar 0,08 persen. Terlihat seperti tabel dibawah ini.

Tabel 2.62
Persentase Sumber Air Minum di Provinsi Banten Tahun 2018-2022
(Persen)

NO	JENIS SUMBER AIR MINUM	2018	2019	2020	2021	2022
1	Leding	3,46	3,11	2,93	2,08	2,00
2	Pompa	26,09	26,87	30,16	26,57	26,65
3	Air dalam Kemasan	52,81	53,03	52,43	56,14	54,99
4	Sumur terlindung	8,20	7,65	6,15	6,38	6,71
5	Sumur Tak terlindung	3,59	3,31	2,66	1,77	2,64
6	Mata Air Terlindung	2,69	2,36	2,53	3,92	3,94
7	Mata Air Tidak Terlindung	2,49	2,81	2,11	2,17	2,19
8	Air Permukaan	0,40	0,70	0,57	0,57	0,57
9	Air Hujan	0,09	0,16	0,22	0,22	0,22
10	Lainnya	0,18	0,00	0,24	0,17	0,06
Jumlah		100,00	100,00	100,00	100,00	100,00

Sumber: SIPD Provinsi Banten, 2022

Kebutuhan rumah bagi penduduk dari waktu ke waktu bertambah sesuai dengan peningkatan jumlah KK, karena rumah merupakan kebutuhan pokok penduduk disamping kebutuhan pangan dan sandang. Derajat kesehatan penghuni rumah dapat ditentukan dari tingkat kualitas rumah. Rumah yang sehat dan baik maka akan dapat memberikan rasa nyaman bagi penghuninya dan sekaligus membentuk rumah tangga yang sehat dan sejahtera. Untuk mewujudkan rumah layak huni harus dipenuhi dengan beberapa syarat. Syarat tersebut antara lain seperti luas lantai, jenis atap rumah, dinding dan atap yang digunakan, serta kelengkapan lainnya seperti sumber penerangan, sumber air minum dan fasilitas air minum, serta fasilitas sanitasi.

Tabel 2.63
Jumlah Rumah Layak Huni Berdasarkan Kondisi di Banten
Tahun 2018-2022 (Unit)

No	Kabupaten/ Kota	Tahun (Satuan : Unit)				
		2018	2019	2020	2021	2022
1	Kabupaten Pandeglang	-	-	140,5	989.328	-
2	Kabupaten Lebak	293.902,00	293.902,00	296.776,00	1.078.946	297.807
3	Kabupaten Tangerang	1.922,00	-	835.328,00	2.958.251	-

No	Kabupaten/ Kota	Tahun (Satuan : Unit)				
		2018	2019	2020	2021	2022
4	Kabupaten Serang	-	-	147.090,00	1.468.840	-
5	Kota Tangerang	-	-	-	1.618.244	450
6	Kota Cilegon	91.046,00	91.046,00	91.046,00	392.195	-
7	Kota Serang	110.592,00	-	167.731,00	615.853	146.830
8	Kota Tangerang Selatan	328.037,00	327.902,00	328.114,00	1.161.039	-
Provinsi Banten		825.499	712.850	1.866.225,50	10.282.696	445.087

Sumber: SIPD Provinsi Banten, 2022

Jumlah rumah layak huni di Banten tahun 2021 meningkat dengan pesat dari 2020 sebesar 550,99 persen, dengan jumlah rumah layak huni terbanyak berada di Kabupaten Tangerang. Sedangkan di Tahun 2022 data yang tersedia hanya Kota Serang, kota Tangerang dan Kabupaten Lebak.

Tabel 2.64
Jumlah Rumah Tidak Layak Huni Berdasarkan Kondisi di Banten
Tahun 2018-2022 (Unit)

NO	KABUPATEN/ KOTA	TAHUN				
		2018	2019	2020	2021	2022
1	Kabupaten Pandeglang	7.226,00	60.434,00	16.776,00	298.985	-
2	Kabupaten Lebak	47.701,00	45.927,00	42.888,00	328.910	43.796
3	Kabupaten Tangerang	19.387,00	11.469,00	19.992,00	335.281	-
4	Kabupaten Serang	3.336,00	-	3.336,00	178.949	2.580
5	Kota Tangerang	2.177,00	-	2.177,00	293.669	-
6	Kota Cilegon	524	524	545	49.565	-
7	Kota Serang	9.511,00	-	2.862,00	88.764	21.100
8	Kota Tangerang Selatan	2.736,00	17.248,00	2.869,00	204.648	-
Provinsi Banten		92.598,00	135.602,00	91.445,00	1.778.771,00	67.476

Sumber: SIPD Provinsi Banten, 2022

Jumlah rumah layak tidak huni di Banten tahun 2021 meningkat dengan pesat dari 2020, dengan jumlah rumah layak

huni terbanyak berada di Kabupaten Tangerang. Di Tahun 2022 data tang tersedia Kota Serang, Kabupaten Serang dan Kabupaten Lebak.

Tabel 2.65
Jumlah Tempat Pengolahan Sampah (TPS) Tahun 2018-2021 (unit)

KABUPATEN/KOTA	TAHUN			
	2018	2019	2020	2021
Kabupaten Pandeglang	2	2	2	2
Kabupaten Lebak	38	38	38	38
Kabupaten Tangerang	35	35	35	35
Kabupaten Serang	172	172	178	172
Kota Tangerang	-	-	35	339
Kota Cilegon	204	204	204	204
Kota Serang	158	158	158	158
Kota Tangerang Selatan	51	51	51	51
Provinsi Banten	660	660	701	999

Sumber: SIPD Provinsi Banten, 2022

Jumlah Tempat Pengolahan Sampah (TPS) di Banten cenderung fluktuatif, mengalami penurunan jumlah pada tahun 2020, lalu meningkat kembali pada tahun 2021.

Tabel 2.66
Jumlah Tempat Pengolahan Sampah Terpadu (TPST) Tahun 2018-2021 (unit)

Kabupaten/Kota	2018	2019	2020	2021
Kabupaten Pandeglang	-	-	-	-
Kabupaten Lebak	2,00	2,00	-	-
Kabupaten Tangerang	30,00	30,00	30,00	-
Kabupaten Serang	-	-	3,00	-
Kota Tangerang	-	-	-	-
Kota Cilegon	7,00	7,00	7,00	-
Kota Serang	12,00	12,00	12,00	-
Kota Tangerang Selatan	1,00	1,00	1,00	16
Provinsi Banten	52	52	51	16

Sumber: SIPD Provinsi Banten, 2022

Jumlah Tempat Pengolahan Sampah Terpadu di Banten pada tahun 2021 hanya ada di Kota Tangerang Selatan sejumlah 16 unit, sedangkan untuk Tempat Pemrosesan Akhir (TPA) tahun 2021 mengalami peningkatan dari tahun 2020 sejumlah 13 unit.

Berdasarkan Peraturan Menteri Pekerjaan Umum dan Perumahan Rakyat Nomor 29/PRT/M/2018 Tentang Standar Teknis

Standar Pelayanan Minimal Pekerjaan Umum dan Perumahan Rakyat jenis pelayanan dasar yang tertuang dalam standar pelayanan minimal bidang perumahan rakyat sebagai berikut:

1. Penyediaan dan rehabilitasi Rumah Layak Huni (RLH) bagi korban bencana;
2. Fasilitasi penyediaan Rumah Layak Huni (RLH) bagi masyarakat yang terkena relokasi program pemerintah.

Realisasi yang dapat dicapai oleh Dinas Perumahan Rakyat dan Kawasan Permukiman pada tahun anggaran 2021-2022 adalah sebagai berikut.

Tabel 2.67
Capaian SPM Bidang Perumahan Rakyat dan Kawasan Permukiman
Tahun 2021-2022

NO	JENIS PELAYANAN DASAR/INDIKATOR	TAHUN 2021			TAHUN 2022		
		TARGET	REALISASI	CAPAIAN	TARGET	REALISASI	CAPAIAN
1	Penyediaan dan rehabilitasi rumah yang layak huni bagi korban bencana Provinsi Jumlah Warga Negara korban bencana yang memperoleh rumah layak huni	100 %	66	25,78%	100 %	33,27	33,27%
2	Fasilitasi penyediaan rumah yang layak huni bagi masyarakat yang terkena relokasi program Pemerintah Daerah Provinsi Jumlah Warga Negara yang terkena relokasi akibat program Pemerintah Daerah Provinsi yang memperoleh fasilitasi penyediaan rumah yang layak	100 %	0	0,00	100 %	0	0,00

Sumber: SIPD Provinsi Banten, 2022

Dinas Perumahan Rakyat dan Kawasan Permukiman Provinsi Banten telah melaksanakan program pengembangan perumahan, kegiatan pembangunan dan rehabilitasi rumah korban bencana atau relokasi program Provinsi, dengan sub kegiatan yang mendukung SPM ini adalah:

- Rehabilitasi rumah bagi korban bencana, dengan target 116 unit;
- Pembangunan rumah bagi korban bencana, dengan target 140 unit.

Namun target tidak tercapai dikarenakan:

- Rehabilitasi rumah bagi korban bencana tidak mencapai target, dikarenakan keterbatasan SDM dalam pemasangan struktur teknologi Rumah Instan Sederhana Sehat (RISHA);
- Pembangunan rumah bagi korban tidak dapat dilaksanakan, karena adanya kendala dalam proses perjanjian kerjasama pelaksanaan;
- Penanganan rumah bagi korban bencana terkendala kesiapan lahan relokasi oleh Kabupaten/Kota.

E. Bidang Urusan Ketentraman dan Ketertiban Umum dan Perlindungan Masyarakat

Penyelenggaraan urusan pemerintahan daerah yang terkait dengan ketenteraman dan ketertiban umum serta perlindungan masyarakat bertujuan untuk mewujudkan kehidupan masyarakat yang tenteram, terbib dan aman. Capaian di bidang urusan ini dapat diketahui dari indikator, rasio penegakan peraturan perundang-undangan daerah dengan realisasi 100 persen.

Tingkat kriminalitas dan pelanggaran hukum lainnya masih cukup tinggi. Pada tahun 2022 tercatat sebanyak 3.575 tindak pidana di Provinsi Banten, dengan kejahatan terbanyak adalah tindak kejahatan pencurian dan pemberatan (Curat) sebanyak 1.186 atau 33,17 persen dari jumlah tindak pidana yang tercatat. Setiap tahunnya, jumlah tindak pidana lebih tinggi dibandingkan dengan penyelesaian tindak pidana. Hal ini menjadi cerminan untuk meningkatkan penegakkan hukum di Provinsi Banten.

Tabel 2.68
Tindak Pidana dan Penyelesaian Tindak Pidana di Provinsi Banten
Tahun 2017-2022 (Kasus)

NO	ITEM	2017	2018	2019	2020	2021	2022
1	Tindak Pidana	2.413	2.442	2.581	2.631	3.719	3.575
2	Penyelesaian Tindak Pidana	1.621	1.511	1.601	1.904	3.463	3.161

Sumber: SIPD Provinsi Banten, 2022

SPM Urusan Ketenteraan, Ketentraman, Ketertiban Umum dan Perlindungan Masyarkat Ketertiban Umum dan Perlindungan Masyarakat terdiri dari 3 (tiga) Sub Urusan, yaitu:

- Sub Urusan Ketenteraman Dan Ketertiban Umum;

- Sub Urusan Kebakaran; dan
- Sub Urusan Bencana Daerah.

Sementara itu untuk jenis pelayanan dasar bagi Pemerintah Provinsi yaitu pelayanan ketenteraman dan ketertiban umum daerah Provinsi, berikut hasil capaian terhadap SPM Trantibumlinmas.

Tabel 2.69
Capaian SPM Bidang Ketenteraman, Ketertiban Umum dan Perlindungan Masyarakat Tahun 2020-2021

NO	JENIS PELAYANAN DASAR/INDIKATOR	TAHUN 2020			TAHUN 2021		
		TARGET	REALISASI	CAPAIAN (%)	TARGET	REALISASI	CAPAIAN (%)
1	Pelayanan Ketenteraman dan Ketertiban Umum Provinsi Terhadap Penegakan Perda sesuai Mutu dan pelayanan ganti rugi	1	1	100	4	4	100
2	Pelayanan Ketenteraman dan Ketertiban Umum Provinsi Terhadap Jumlah Penegakan Perda sesuai Mutu	15	15	100	15	12	80
3	Pelayanan Ketenteraman dan Ketertiban Umum Provinsi	-	-	-	0	0	0

Sumber: SIPD Provinsi Banten, 2022

F. Bidang Urusan Sosial

Sasaran pelayanan urusan sosial adalah Penanganan PMKS, Provinsi Banten sejak Tahun 2018 terus meningkat. Walaupun terdapat penurunan pada tahun 2021, karena Pandemi COVID-19 Tahun 2020 jumlah PMKS meningkat, dengan anggaran yang ada cakupan penanganannya hanya 2,68 persen, tapi di Tahun 2022 meningkat kembali mencapai 6,98 persen.

Tabel 2.70
Indikator Kinerja Urusan Sosial Tahun 2018-2022

INDIKATOR	PENANGANAN PMKS				
	2018	2019	2020	2021	2022
Persentase Penanganan Jumlah PMKS (%)	4,8	6,46	6,41	2,68	6,98

Sumber: SIPD Provinsi Banten, 2022

Jenis pelayanan dasar bidang sosial meliputi: (1) rehabilitasi sosial dasar penyandang disabilitas terlantar di dalam panti, (2) rehabilitasi sosial dasar anak terlantar di dalam panti, (3) rehabilitasi

sosial dasar lanjut usia terlantar di dalam panti, (4) rehabilitasi sosial dasar tuna sosial khususnya gelandangan dan pengemis di dalam panti, (5) perlindungan dan jaminan sosial pada saat dan setelah tanggap darurat bencana bagi korban bencana daerah Provinsi. Terkait 5 (lima) hal tersebut berikut capaian SPM bidang sosial.

Tabel 2.71
Capaian SPM Bidang Sosial Tahun 2021-2022

NO	JENIS PELAYANAN DASAR/INDIKATOR	TAHUN 2021			TAHUN 2022		
		TARGET	REALISASI	CAPAIAN (%)	TARGET	REALISASI	CAPAIAN (%)
1	Rehabilitasi Sosial Dasar Penyandang Disabilitas Terlantar di dalam panti	30	30	100	40	40	100
2	Rehabilitasi Sosial Dasar Anak Terlantar di dalam panti	20	20	100	25	25	100
3	Rehabilitasi Sosial Dasar Lanjut Usia Terlantar di dalam panti	60	60	100	60	60	100
4	Rehabilitasi Sosial bagi Penyandang Masalah Kesejahteraan Sosial (PMKS) Lainnya di Luar HIV/AIDS dan NAPZA di dalam Panti	40	25	62,50	85	85	100
5	Perlindungan dan jaminan social pada saat dan setelah tanggap darurat bencana bagi korbanbencana Provinsi	1.300	1630	125,38	2534	2534	100

Sumber: SIPD Provinsi Banten, 2022

1. Permasalahan yang dihadapi antara lain:
 - Belum semua Penyandang Masalah Kesejahteraan Sosial (PMKS) dapat tertangani sesuai dengan kewenangan daerah Provinsi; dan
 - Pemerintah Provinsi Banten baru memiliki 2 (dua) UPTD yang melayani Penyandang Masalah Kesejahteraan Sosial yakni UPTD Perlindungan Sosial dan UPTD Panti Sosial Rehabilitasi Tuna Sosial.
2. Tindak lanjut antara lain:
 - Meningkatkan koordinasi dengan instansi terkait, lintas daerah, panti sosial milik masyarakat yang menangani PMKS terlantar;

- Meningkatkan kualitas hidup PMKS melalui peningkatan kualitas pelayanan, pemberdayaan PMKS dan peran aktif panti sosial milik masyarakat dalam penyelenggaraan penanganan permasalahan sosial; dan
- Perlunya pelatihan teknis terhadap PNS untuk peningkatan SDM serta ketersediaan sarana dan prasarana pelayanan dalam penanganan PMKS.

2.1.4.2 Urusan Pemerintahan Wajib Tidak Terkait Pelayanan Dasar

Sebagaimana yang diamanatkan dalam Undang-undang Nomor 23 Tahun 2014 tentang Pemerintahan Daerah, bahwa Urusan Pemerintahan Wajib Non Dasar menjadi bagian dalam urusan pemerintahan yang wajib diselenggarakan namun tidak termasuk pelayanan dasar di masyarakat. Lebih lanjut yang menjadi bagian dalam Layanan Urusan Wajib Non Dasar pilihan ini meliputi 18 bidang urusan.

A. Bidang Urusan Tenaga Kerja

Pada urusan tenaga kerja merupakan hal yang penting dalam peningkatan kesejahteraan masyarakat, indikator yang dapat menggambarkan kondisi ketenagakerjaan adalah Indeks Pembangunan Ketenagakerjaan. Selama periode tahun 2018-2021 Indeks Pembangunan Ketenagakerjaan ini hasilnya sangat fluktuatif, terlihat dari capaian Tahun 2022 yang menurun dibandingkan dari tahun 2021, digambarkan seperti tabel di bawah ini.

Tabel 2.72
Indikator Kinerja Urusan Tenaga Kerja Tahun 2018-2022 (Nilai)

INDIKATOR	2018	2019	2020	2021	2022
Indeks Pembangunan Ketenagakerjaan	60,27	60,39	64,9	52,84	57,06

Sumber: SIPD Provinsi Banten, 2022

Selain itu terlihat bahwa penduduk bekerja menurut Pendidikan yang paling besar adalah penduduk berpendidikan SD, dimana ini mengalami fluktuasi, tahun 2020 tercatat 1.863.695 orang atau 30,49 persen dan di tahun 2021 sebesar 1.850.000 atau tercatat 32,40 persen, rincian seperti tabel di bawah ini.

Tabel 2.73
Penduduk Bekerja Menurut Pendidikan Tahun 2018-2021 (Jiwa)

NO	KABUPATEN/KOTA	BEKERJA			
		2018	2019	2020	2021
1	SD Ke Bawah	1.897.372	1.845.005	1.863.695	1.850.000
2	SMP	925.425	1.016.856	1.008.633	999.000
3	SMA/SMK	1.735.174	1.916.651	1.930.268	1.270.000
4	Universitas	774.525	784.334	744.576	789.000
TOTAL		5.332.496	5.562.846	4.877.172	4.908.000

Sumber: SIPD Provinsi Banten, 2022

B. Bidang Urusan Pemberdayaan Perempuan dan Pelindungan Anak

Peningkatan partisipasi perempuan dalam pembangunan dapat digambarkan dalam Indeks Pembangunan Gender Provinsi Banten pada tahun 2019 adalah 91,67, angka ini meningkat menjadi 91,83 pada tahun 2021.

Tabel 2.74
Capaian Indeks Pembangunan Gender Tahun 2019-2021 (Nilai)

NO	KABUPATEN/KOTA	INDEKS PEMBANGUNAN GENDER (IPG) MENURUT KABUPATEN/ KOTA DI PROVINSI BANTEN		
		2019	2020	2021
1	Kab Pandeglang	86.68	86.71	86.83
2	Kab Lebak	79.63	79.81	79.87
3	Kab Tangerang	90.97	90.98	91.08
4	Kab Serang	92.40	92.14	91.98
5	Kota Tangerang	94.89	95.06	94.72
6	Kota Cilegon	87.16	87.22	87.25
7	Kota Serang	91.96	92.28	92.47
8	Kota Tangerang Selatan	93.56	93.58	93.80
Provinsi Banten		91.67	91.74	91.83

Sumber: SIPD Provinsi Banten, 2022

Sementara itu, Indeks Pemberdayaan Gender Provinsi Banten pada tahun 2019 adalah 68,83 menurun menjadi 68,76 tahun 2020 dan meningkat kembali pada tahun 2021 menjadi 69,09. Berdasarkan data tersebut, terlihat bahwa upaya pembangunan Gender di Provinsi Banten telah meningkatkan kualitas pembangunan berbasis gender, akan tetapi peningkatan kualitas ini belum diimbangi dengan pemberdayaan peran gender dalam aktivitas ekonomi dan politik.

Tabel 2.75
Indikator Kinerja Urusan Pemberdayaan Perempuan dan Perlindungan Anak Tahun 2019-2021

NO	KABUPATEN/KOTA	INDEKS PEMBERDAYAAN GENDER (IDG) MENURUT KABUPATEN/ KOTA DI PROVINSI BANTEN		
		2019	2020	2021
1	Kab Pandeglang	61.58	63.52	63.16
2	Kab Lebak	60.36	58.68	58.24
3	Kab Tangerang	61.54	61.53	62.17
4	Kab Serang	58.87	59.48	59.93
5	Kota Tangerang	65.19	65.03	64.86
6	Kota Cilegon	52.86	52.32	52.81
7	Kota Serang	62.10	61.26	61.66
8	Kota Tangerang Selatan	74.00	73.85	73.08
	Provinsi Banten	68.83	68.76	69.09

Sumber: SIPD Provinsi Banten, 2022

Selain itu pada tahun 2021, Provinsi Banten mendapatkan penghargaan PROVILA yaitu Provinsi pelopor Kabupaten/Kota Layak Anak (KLA). Hal ini dikarenakan Provinsi Banten seluruh Kabupaten/Kota nya telah memperoleh peringkat dan penghargaan KLA. Indikator KLA dibuat dalam rangka untuk mengukur Kabupaten/Kota menjadi layak anak yang pengelompokkannya mengacu pada 5 klaster Konvensi Hak Anak. Menurut peringkatnya dari yang tertinggi hingga terendah, KLA dikelompokkan sebagai berikut: 1) Utama; 2) Nindya; 3) Madya; 4) Pratama.

Peningkatan kualitas hidup perempuan diperlukan dalam rangka pencapaian kesetaraan gender antara laki-laki dan perempuan yang juga menjadi salah satu tujuan pada Tujuan Pembangunan Berkelanjutan (TPB/SDG's). Kondisi kesetaraan gender dapat dilihat dari indikator Indeks Pembangunan Gender (IPG) yang merupakan indeks pencapaian kemampuan dasar pembangunan manusia yang sama seperti IPM dengan memperhatikan ketimpangan gender.

C. Bidang Urusan Pangan

Capaian indikator kinerja pada Dinas Ketahanan Pangan yaitu Indeks Ketahanan Pangan Daerah yang di jabarkan pada Tabel berikut.

Tabel 2.76
Indikator Kinerja Urusan Pangan Tahun 2018-2022 (Nilai)

INDIKATOR	2018	2019	2020	2021	2022
Nilai Indeks Ketahanan Pangan	83,29	81,93	73,48	82,69	73,78

Sumber: SIPD Provinsi Banten, 2022

Secara umum, Indeks Ketahanan Pangan Banten mengalami penurunan nilai di tahun 2022 yaitu sebesar 73,78.

Jika berpedoman pada batas standar kecukupan konsumsi kalori dan protein per kapita per hari, yaitu 2.150 kkal dan 57 gram protein, maka rata-rata konsumsi kalori penduduk Banten pada 2022 sudah mencapai standar kecukupan yakni sebesar 2.270,48 kkal. Sedangkan rata-rata konsumsi protein sudah di atas standar kecukupan yakni sebesar 69,31 gram protein seperti pada tabel di bawah ini.

Tabel 2.77
Rata-Rata Kelompok Makanan Atas Rata-Rata Konsumsi Kalori dan Protein per Kapita Tahun 2020-2022

NO	KELOMPOK MAKANAN	RATA-RATA KONSUMSI KALORI PER KAPITA SEHARI MENURUT KELOMPOK MAKANAN DAN KLASIFIKASI DAERAH DI PROVINSI BANTEN (KKAL)			RATA-RATA KONSUMSI PROTEIN PER KAPITA SEHARI MENURUT KELOMPOK MAKANAN DAN KLASIFIKASI DAERAH DI PROVINSI BANTEN (GRAM)		
		2020	2021	2022	2020	2021	2022
1	Padi-padian	839,87	885,34	872,06	19,76	20,83	20,53
2	Umbi-umbian	36,09	42,16	42,61	0,37	0,42	0,46
3	Ikan	53,78	55,80	62,09	9,68	9,91	11,27
4	Daging	80,09	85,26	104,69	5,12	5,41	6,38
5	Telur dan susu	71,23	70,18	71,92	4,11	3,90	3,97
6	Sayur-sayuran	37,75	39,92	40,96	2,05	2,13	2,21
7	Kacang-kacangan	56,85	58,13	58,64	5,52	5,67	5,70
8	Buah-buahan	41,65	40,00	48,15	0,48	0,41	0,50
9	Minyak dan Lemak	282,48	307,54	293,75	0,09	0,08	0,07
10	Bahan Minuman	78,00	82,62	82,97	0,78	0,77	0,85
11	Bumbu-bumbuan	14,40	14,31	16,55	0,56	0,57	0,66
12	Konsumsi lainnya	63,01	65,21	71,58	1,33	1,37	1,48
13	Makanan dan Minuman Jadi	591,81	512,60	504,52	17,54	15,22	15,24
	Jumlah	2.250,36	2.259,08	2.270,48	67,39	66,69	69,31

Sumber: SIPD Provinsi Banten, 2022

D. Bidang Urusan Pertanahan

Urusan pertanahan yang menjadi kewenangan pemerintah Provinsi dalam hal ini adalah penetapan lokasi dimana pada tahun 2021 terdapat 7 penetapan lokasi yang dilaksanakan dalam rangka pengembangan.

Tabel 2.78
Lokasi-Lokasi Penetapan Lokasi Tahun 2022

KETERANGAN	LOKASI
Surat Keputusan Penetapan Lokasi	1. Jalan Palima-Pasar Baros (Lingkar Baros)
	2. Pelebaran Jalan Simpang Gondrong (Ruas Hasyim Ashari) Kota Tangerang
	3. Pembangunan Ruas Jalan Sempu - Dukuh Kawung (Cipocok - Sp. Boru)
Perpanjangan Penetapan Lokasi	4. Penambahan Lajur Ke-4 Jalan Tol Tangerang - Merak Tahap II dan Tahap III
	5. Tambahan Ruas Jalan Tol Serang - Panimbang
	6. Pembangunan Sistem Saluran Pembawa Air Baku Karian - Serpong (KSCS)
	7. Pembangunan Bendungan Karian
	8. Pembangunan Tanggul Sungai Ciujung
	9. Pembangunan Jalan Tol Cinere-Serpong
	10. Pembangunan Jalan Tol Cengkareng-Batuceper-Kunciran (CBK)
	11. Pembangunan Jalan Tol Kunciran Serpong
	12. Pembangunan Jalan Ruas Cikeusal-Boru
	13. Serpong- Balaraja
	14. Serang-Panimbang
Tukar menukar tanah kas Desa	15. Pembebasan Jalan Tol Serang - Panimbang Seksi III pada Desa Cililitan, Desa Bungurcopong, Desa Kadupandak Kecamatan Picung, dan Desa Cijakan Kecamatan Bojong Kabupaten Pandeglang
	16. Pembebasan Jalan Tol Serang - Panimbang Seksi I pada Desa Cikeusal Kecamatan Cikeusal Kabupaten Serang,

Sumber: SIPD Provinsi Banten, 2022

E. Bidang Urusan Lingkungan Hidup

Kondisi lingkungan hidup di Provinsi Banten masih terjaga kelestariannya, termasuk di kawasan lindung, seperti kawasan strategis Taman Nasional Ujung Kulon, Taman Nasional Gunung Halimun Salak, Cagar Alam Rawa Danau, Cagar Alam Gunung Tukung Gede, kawasan Gunung AKARSARI (Gunung Asepun, Gunung Karang, dan Gunung Pulosari). Pencemaran dapat berasal dari limbah yang dibuang oleh berbagai kegiatan (seperti tambak, perhotelan, pemukiman, industri, dan transportasi laut) yang

terdapat di dalam wilayah pesisir, dan juga berupa kiriman dari berbagai dampak kegiatan pembangunan di bagian hulu.

Sedimentasi atau pelumpuran yang terjadi di perairan pesisir sebagian besar berasal dari bahan sedimen di bagian hulu (akibat penebangan hutan dan praktik pertanian yang tidak mengindahkan asas konservasi lahan dan lingkungan), yang terangkut aliran air sungai atau air limpasan dan diendapkan di perairan pesisir.

Walaupun sudah dilakukan upaya pengendalian pencemaran lingkungan, namun masih terdapat berbagai aktivitas ekonomi yang belum ramah lingkungan, seperti adanya kawasan pertambangan di areal hutan lindung dan maraknya pertambangan tanpa ijin (PETI) yang sangat merusak lingkungan. Berkembangnya kawasan industri di wilayah utara Provinsi Banten memberikan implikasi langsung terhadap tingginya kerawanan pencemaran lingkungan. Sejumlah kasus pencemaran lingkungan yang terkait dengan keberadaan dan aktivitas industri diantaranya seperti: tumpahan HCL, tumpahan xylene dari tangki terbakar, terbakarnya limbah B3, serta tumpahan kaustik soda, dan lain-lain. Disamping itu, indikasi tingkat pencemaran tinggi pada sungai-sungai sebagai akibat aktivitas industri dan pemukiman, seperti Sungai Cimoyan, Sungai Ciujung, Kaliangke, Cirarap, dan Cibanten juga perlu ditanggulangi.

Kegiatan pengolahan pertanian dan kehutanan (up land) yang buruk tidak saja merusak ekosistem sungai (melalui banjir dan erosi), tetapi juga akan menimbulkan dampak negatif pada perairan pesisir dan pantai. Sementara itu, kerusakan lingkungan yang berasal dari wilayah pesisir, pantai, dan laut bisa berupa degradasi fisik habitat pesisir (mangrove, terumbu karang dan padang lamun), abrasi pantai, hilangnya daerah konservasi/kawasan lindung, eksploitasi sumber daya alam yang berlebih (*over exploitation*) dan bencana alam.

Tabel 2.79
Capaian Berbagai Indeks Urusan Lingkungan Hidup Tahun 2018-2022
(Indeks)

NO	INDEKS	TAHUN				
		2018	2019	2020	2021	2022
1	Indeks Kualitas Lingkungan Hidup (Indeks)	49,02	56,86	62,94	62,73	63,52
2	Indeks Kualitas Air (Indeks)	52,33	52,07	54,83	54,47	55,90
3	Indeks Kualitas Udara (Indeks)	72,36	72,36	73,35	73,74	73,89
4	Indeks Tutupan Hutan (Indeks)	45,46	45,9	45,46	45,99	48,04

Sumber: SIPD Provinsi Banten, 2022

Pada tabel diatas menunjukkan bahwa, terjadi peningkatan kualitas udara di Provinsi Banten. hal tersebut disebabkan antara lain adanya peningkatan Indeks Kualitas air pada tahun 2022 dengan nilai sebesar 55,90 dibanding tahun 2021 sebesar 51,11 dan peningkatan Indeks Kualitas lahan sebesar 39,06 dibanding tahun 2021 sebesar 29, 25 serta dipengaruhi juga oleh penambahan indeks baru yaitu Indeks Kualitas Air Laut (IKAL) selain IKA, IKU dan IKTL dalam perhitungan Indeks Kualitas Lingkungan Hidup sejak tahun 2020. Selain itu, yang perlu menjadi perhatian adalah pada aspek kualitas air dimana aspek tersebut nilainya paling kecil dibanding lainnya, artinya pencemaran air sungai dan air laut perlu penanganan lebih prioritas. Hal ini ditunjukkan dengan angka jumlah pencemaran dan limbah di bawah ini.

Tabel 2.80
Jumlah Lokasi Pencemaran dan Banyaknya Perusahaan Memiliki
Pengolahan Limbah dari Tahun 2018-2022

NO	ITEM	SATUAN	TAHUN				
			2018	2019	2020	2021	2022
1	Jumlah Lokasi Pencemaran Air	Lokasi	9	8	8	8	8
2	Jumlah Lokasi Pencemaran Air	Lokasi	21	21	22	22	22
3	Memiliki Pengolahan Limbah	Perusahaan	0	250	250	250	250
4	Tidak Memiliki Pengolahan Limbah	Perusahaan	0	0	0	0	0

Sumber: SIPD Provinsi Banten, 2022

Tabel 2.81
Indikator Kinerja Urusan Lingkungan Hidup Tahun 2019-2022

NO	INDIKATOR	SATUAN	TAHUN			
			2019	2020	2021	2022
1	Jumlah pengurangan timbulan sampah di daerah (JUTA TON)	Ton	514,276	656,023	731,61	6.875.429

NO	INDIKATOR	SATUAN	TAHUN			
			2019	2020	2021	2022
2	Persentase Penurunan Emisi Gas Rumah Kaca	%	85,98	89	84,60	77,99
3	Persentase penyelesaian tindak pidana lingkungan hidup sampai dengan P21 dari jumlah kasus yang terjadi	Kasus	0	0	0	0
4	Jumlah KLHS dan Kajian Daya Dukung Daya Tampung	Dokumen	0	0	0	1
5	Jumlah usaha dan/atau kegiatan yang diawasi ketaatannya terhadap Peraturan Bidang Lingkungan Hidup	Usaha	0	0	120	120
6	Jumlah penanganan timbulan sampah di daerah (Juta ton)	Ton	2.336.076	2.236.441	2.255.797	6.364.252,60

Sumber: SIPD Provinsi Banten, 2022

F. Bidang Urusan Administrasi Kependudukan dan Pencatatan Sipil

Indikator kinerja Dinas Pemberdayaan Perempuan, Perlindungan Anak, Kependudukan dan Keluarga Berencana untuk urusan kependudukan dan pencatatan sipil adalah persentase Capaian Tertib Administrasi Kependudukan yang dijabarkan pada tabel di bawah ini.

Tabel 2.82
Indikator Kinerja Urusan Administrasi Kependudukan dan Pencatatan Sipil Tahun 2018-2022

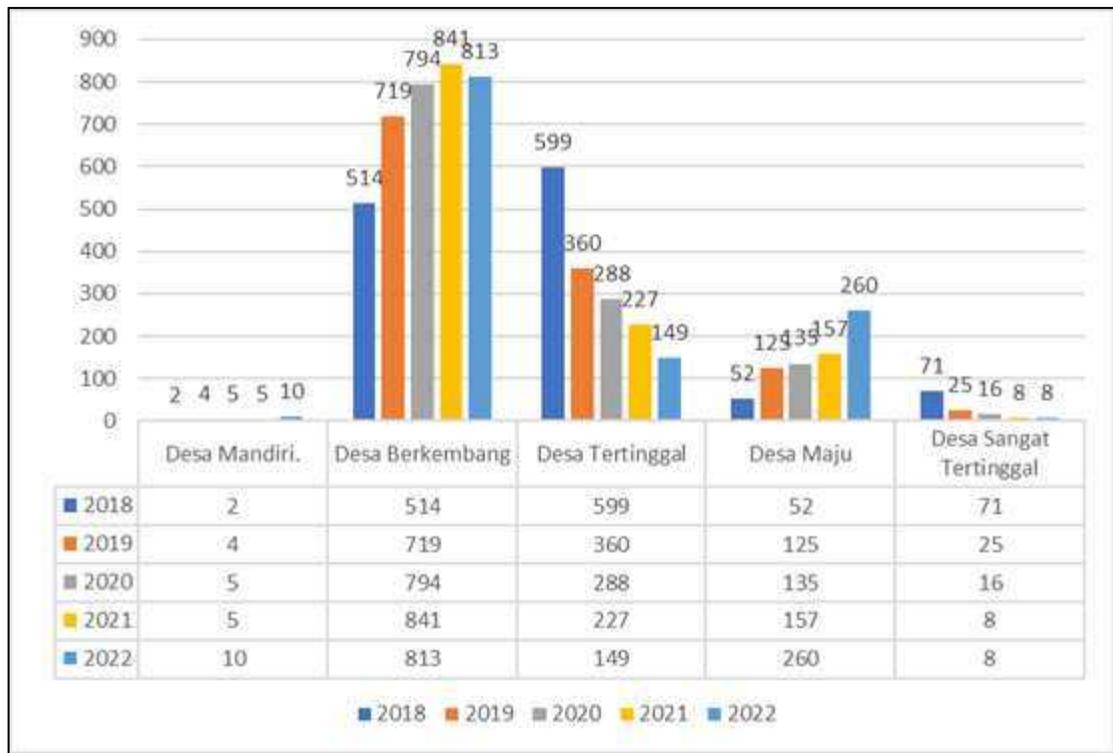
INDIKATOR	SATUAN	TAHUN				
		2018	2019	2020	2021	2022
Cakupan capaian Administrasi Kependudukan/Cakupan Database Kependudukan Tingkat Provinsi	Tertib %	100	100	100	100	100

Sumber: SIPD Provinsi Banten, 2022

Capaian ini sejalan dengan cakupan pelayanan fasilitasi dalam penyelesaian perekaman dan pencetakan KTP-elektronik, akte kelahiran di Kabupaten/Kota yang sudah terlayani 100 persen oleh pemerintah Provinsi.

G. Bidang Urusan Pemberdayaan Masyarakat dan Desa

Untuk mengukur tingkat kemajuan desa, Kementerian Desa, Pembangunan Daerah Tertinggal dan Transmigrasi mulai tahun 2014 melakukan Penghitungan Indeks Desa Membangun (IDM). Dalam penelitian ini data awal yang digunakan adalah data IDM mulai tahun 2018 yang merupakan hasil pendataan mandiri oleh Kementerian PPDT. Jumlah desa sangat tertinggal atau desa tertinggal di Provinsi Banten setiap tahunnya mengalami penurunan.



Gambar 2.23
Perkembangan Status Desa Di Provinsi Banten Tahun 2018-2022 (Desa)
(Sumber: SIPD Provinsi Banten, 2022)

Grafik di atas menunjukkan bahwa jumlah desa sangat tertinggal di Provinsi Banten pada tahun 2022 berjumlah sebanyak 8 desa dibandingkan kondisi tahun 2021 tetap tidak mengalami penurunan. Selain itu terjadi penurunan desa tertinggal dari semula berjumlah 227 desa (tahun 2021) menjadi 149 desa (tahun 2022). Meski demikian, terjadi penambahan jumlah desa maju dari 157 di Tahun 2021 menjadi 260 Desa di tahun 2022. Hal lainnya adalah bertambahnya jumlah kategori desa Mandiri. Data tahun 2020 dan

2021 jumlah desa mandiri di Provinsi berjumlah tetap yakni lima desa, namun di Tahun 2022 naik sebanyak sepuluh desa. Penyebaran desa mandiri tersebar di empat kabupaten dengan rincian sebagai berikut.

Tabel 2.83
Capaian Desa Mandiri Tahun 2018-2022

KABUPATEN	TAHUN				
	2018	2019	2020	2021	2022
Lebak	Desa Margaluyu Kecamatan Cimarga				
Pandeglang	Desa Labuan Kecamatan Labuan	Desa Labuan Kecamatan Labuan	Desa Labuan Kecamatan Labuan	Desa Labuan Kecamatan Labuan	Desa Labuan Kecamatan Labuan
Serang	Desa Anyar Kecamatan Anyar, Desa Tambak Kecamatan Kibin				
	Desa Anyar Kecamatan Anyar, Desa Tambak Kecamatan Kibin, Desa Kragilan Kecamatan Kragilan				
Tangerang	Desa Curug Sangereng Kecamatan Kelapa Dua				
	Desa Curug Sangereng Kecamatan Kelapa Dua				
Jumlah	Dua Desa	Tiga Desa	Lima Desa	Lima Desa	Sepuluh Desa

Sumber: SIPD Provinsi Banten, 2022

Berdasarkan tabel di atas terlihat bahwa pertumbuhan desa mandiri di wilayah Provinsi Banten sangatlah lambat. Selain masih banyaknya Desa Tertinggal dan Sangat Tertinggal, capaian nilai IDM

Provinsi Banten Tahun 2021 sebesar 0,6445 menempatkan Provinsi ini pada peringkat 23 dari 33 Provinsi yang dilakukan penilaian. Hal ini menunjukkan capaian IDM Provinsi Banten berada di bawah rata-rata nasional dan terendah diantara Provinsi lainnya di Pulau Jawa dan Bali.

Tabel 2.84
Capaian IDM Provinsi Banten Tahun 2020-2021 (Nilai)

NAMA PROVINSI	2019		2020		SELISIH	2021		
	NILAI	PERIN GKAT	NILAI	PERIN GKAT		NILAI	PERI NGK AT	SELISIH
Bali	0,7641	1	0,7879	1	0,0238	0,8037	1	0,0158
Yogyakarta	0,7503	2	0,7684	2	0,0181	0,7837	2	0,0153
Jatim	0,679	5	0,7026	3	0,0236	0,7217	3	0,0191
Jabar	0,6764	6	0,6967	5	0,0203	0,7202	4	0,0235
Jateng	0,6682	7	0,682	8	0,0138	0,693	10	0,011
Banten	0,6273	15	0,6361	22	0,0088	0,6445	23	0,0084

Sumber: SIPD Provinsi Banten, 2022

Gambaran penurunan peringkat nilai IDM Provinsi Banten secara nasional sebagaimana tersaji dalam tabel di atas seiring dengan rendahnya peningkatan nilai IDM Tahun 2021 di bandingkan nilai IDM Tahun 2020. Perubahan nilai IDM Provinsi Banten hanya mencapai 0,0084 jauh lebih rendah dibandingkan perubahan capaian IDM Provinsi lainnya di Pulau Jawa-Bali. Kondisi ini tentu saja sangat perlu segera diantisipasi agar gap antara capaian IDM Provinsi Banten dengan Provinsi lainnya di Pulau Jawa-Bali tidak semakin membesar.

H. Bidang Urusan Pengendalian Penduduk dan Keluarga Berencana

Provinsi Banten pada urusan pengendalian penduduk dan keluarga berencana dilakukan dengan menghitung indikator Angka Kelahiran Total (TFR) dimana terjadi kenaikan sebesar 0,02 poin dibandingkan tahun sebelumnya. Untuk urusan ini terjadi perubahan indikator yang sebelumnya laju pertumbuhan penduduk menjadi Angka Kelahiran Total (TFR) dilihat dari tabel berikut ini.

Tabel 2.85
Indikator Kinerja Urusan Pengendalian Penduduk dan Keluarga
Berencana Tahun 2018-2022

NO	INDIKATOR	TAHUN				
		2018	2019	2020	2021	2022
1	Angka Kelahiran Total (TFR)	-	-	2,21	2,23	2,43
2	Laju Pertumbuhan Penduduk (%)	1,14	0,35	1,10	1,76	1,66

Sumber: SIPD Provinsi Banten, 2022

I. Bidang Urusan Perhubungan

Urusan perhubungan memperhatikan berbagai sarana dan transportasi baik transportasi darat, transportasi kereta api, transportasi laut, dan transportasi udara. Dengan ditetapkannya Undang-Undang Nomor 23 tahun 2014 tentang Pemerintahan Daerah, beberapa sarana dan prasarana transportasi tersebut pengelolaannya disesuaikan dengan kewenangannya, berikut capaian urusan perhubungan 2018-2022.

Tabel 2.86
Indikator Kinerja Urusan Perhubungan Tahun 2018-2022

NO	INDIKATOR	TAHUN				
		2018	2019	2020	2021	2022
1	Persentase Peningkatan Pelayanan Perhubungan Darat, Laut dan Udara (%)	-	-	22,54	98,33	89,29
2	Persentase Penurunan Angka Kecelakaan Lalu Lintas (%)	100	100	-	-	-

Sumber: SIPD Provinsi Banten, 2022

Jumlah kendaraan di Provinsi Banten terus bertambah sejak tahun 2018 hingga tahun 2022 namun sepeda motor mengalami penurunan pada tahun 2020 dan kembali berkurang pada tahun 2021 dan 2022. Begitu juga jumlah Bus berkurang di Tahun 2022 menjadi 7.640 dari 7.734 di Tahun 2021. Sedangkan Truk sempat menurun di Tahun 2020 namun kembali bertambah di Tahun 2021 dan 2022 sebanyak 182.125, Salah satu penyebab utamanya adanya terjadinya Pandemi COVID-19 yang selain berpengaruh terhadap kesehatan juga berpengaruh terhadap perekonomian.

Tabel 2.87
Jumlah dan Jenis Kendaraan Bermotor di Provinsi Banten
Tahun 2018-2022 (Unit)

NO	JENIS KENDARAAN	TAHUN				
		2018	2019	2020	2021	2022
1	Mobil Penumpang	732.366	830.678	789.232	801.276	833.962
2	Bus	2.197	3.104	2.451	7.734	7.640

NO	JENIS KENDARAAN	TAHUN				
		2018	2019	2020	2021	2022
3	Truk	169.075	187.060	177.563	178.630	182.125
4	Sepeda Motor	4.111.154	4.495.518	4.145.180	4.051.244	4.032.285

Sumber: SIPD Provinsi Banten, 2022

Secara keseluruhan infrastruktur terminal Tipe-A (amanah UU. 23 Tahun 2014 dikelola oleh pemerintah pusat), terminal tipe tersebut di Provinsi Banten meliputi: a. Terminal Pakupatan, b. Terminal Merak, c. Terminal Labuan, dan d. Terminal Lebak, lebih daripada itu untuk mendukung operasional terminal yang telah memenuhi syarat selain dari masih adanya terminal dalam pembenahan infrastruktur seperti Terminal Terpadu Merak (Kota Cilegon). Untuk Terminal Tipe-B (amanah UU. 23 Tahun 2014 dikelola oleh pemerintah Provinsi), menjadi tantangan tersendiri Dinas Perhubungan Provinsi Banten untuk membangunnya, karena terminal tipe B yang ada di kabupaten/kota tidak diserahkan kepada pemerintah provinsi. Sementara itu untuk terminal Tipe-C (amanah UU. 23 Tahun 2014 yang dikelola oleh pemerintah kabupaten/kota) diperlukan koordinasi lebih baik untuk penetapan lokasi di kabupaten/kota antara pemerintah provinsi dengan pemerintah kabupaten/kota.

Tabel 2.88
Klasifikasi Terminal di Provinsi Banten Tahun 2020

LOKASI	NAMA TERMINAL	KLASIFIKASI
Kab. Pandeglang	Terminal Labuan	Tipe A
	Terminal Anten	Tipe C
	Terminal Lampe Labuan	Tipe C
Kab. Lebak	Terminal Kadu Agung	Tipe A
	Terminal Malingping	Tipe C
	Terminal Sunan Kalijaga	Tipe C
	Terminal Bayah	Tipe C
	Terminal Binuangen	Tipe C
Kab. Tangerang	Terminal Kp. Melayu	Tipe C
	Terminal Balaraja	Tipe C
Kab. Serang	Terminal Anyer	Tipe C
Kota Tangerang	Terminal Porisplawad	Tipe A
	Terminal Cimone	Tipe C
	Terminal Ciledug	Tipe C
	Terminal Cibodasari	Tipe C
	Terminal Pasar Baru	Tipe C
Kota Cilegon	Terminal Merak	Tipe A

LOKASI	NAMA TERMINAL	KLASIFIKASI
	Terminal Seruni	Tipe C
Kota Serang	Terminal Pakupatan	Tipe A
	Terminal Cipocok	Tipe C
Kota Tangsel	Terminal Kepandean	Tipe C
	Terminal Pondok Cabe	Tipe C
	Terminal Bumi Serpong Damai	Tipe C

Sumber: SIPD Provinsi Banten, 2022

Berdasarkan hasil survey lapangan diperoleh adanya potensi pergerakan penumpang yang tidak sesuai dengan fungsi terminal, seperti terminal tipe B yang seharusnya hanya melayani pergerakan penumpang sampai antar kota dalam Provinsi (AKDP) tetapi karena tingginya potensi pergerakan penumpang antar Provinsi maka terminal tipe B tersebut harus melayani trayek AKAP yang seharusnya dilayani terminal tipe A. Selain itu adanya terminal yang kurang aktif serta ada terminal yang beralih fungsi menyebabkan beberapa terminal tidak berfungsi optimal. Untuk itu perlu dilakukan pengoptimalan fungsi terminal agar pergerakan penumpang dapat terlayani dengan baik, nyaman dan aman

Eksisting Terminal Tipe-A di Provinsi Banten meliputi: a. Terminal Pakupatan (Kota Serang), b. Terminal Terpadu Merak (Kota Cilegon), c. Terminal Labuan (Kab. Pandeglang), dan d. Terminal Lebak (Kab. Lebak). Sesuai dengan amanat undang-undang nomor 23 tahun 2014 tentang Pemerintah Daerah, maka pengelolaan terminal Tipe-A diambil alih oleh kementerian perhubungan melalui Badan Pengelolaan Transportasi Daerah Wilayah VIII-Banten mulai tahun 2016.

Tabel 2.89
Fasilitas Keselamatan Lalu Lintas Jalan Provinsi
Tahun 2018-2021

NO	PERLENGKAPAN JALAN	SATUAN	TAHUN			
			2018	2019	2020	2021
1	Marka Jalan	M	95,833	70,250	-	46,200
2	Guard Rail	M	1.120	1.430	136	-
3	RPPJ	Unit	-	9	10	6
4	RPPJ Gantry	Unit	-	9	10	6
5	Traffic Light	Unit	-	-	-	-
6	Rambu Standar	Unit	732	385	233	384
7	Rambu Standar Tiang F	Unit	-	-	-	-

NO	PERLENGKAPAN JALAN	SATUAN	TAHUN			
			2018	2019	2020	2021
8	Paku Jalan	Buah	398	778	480	
9	Warning Light	Unit	8	8	-	-
10	Traffic Cone	Unit	398	-	300	-
11	Canstin/Road Barrier	Buah	57	315	-	-
12	Delinator	Buah	300	315	100	-
13	Water Block	Buah	-	-	-	-
14	Cermin Tikungan	Unit	-	26	-	-
15	LPJU	Unit	514	305	332	250

Sumber: SIPD Provinsi Banten, 2022

Kurang tersedianya fasilitas perlengkapan jalan di ruas jalan Provinsi Banten seperti marka, rambu-rambu, RPPJ dan paku jalan, adapun faktor yang mempengaruhinya karena keterbatasan anggaran yang dimiliki dan masih adanya aksi pencurian dan perusakan. Hal ini juga merupakan salah satu faktor yang mempengaruhi kecelakaan pada ruas jalan selain faktor kedisiplinan pengendara, kondisi kendaraan yang tidak layak, kondisi jalan yang rusak dan rendahnya tingkat disiplin pengguna jalan.

Tabel 2.90
Kecelakaan pada Ruas Jalan di Banten Tahun 2017-2022 (Kejadian)

NO	Uraian	TAHUN					
		2017	2018	2019	2020	2021	2022
1	Kecelakaan	1.713	1.447	1.484	1.264	2.402	3.045
2	Korban	4.278	3.575	3.386	2.107	3.549	4.211
3	Meninggal Dunia	794	754	695	633	854	888
4	Luka Berat	338	174	146	118	621	644
5	Luka Ringan	3.146	2.647	2.545	1.356	2.074	2.679

Sumber: SIPD Provinsi Banten, 2022

J. Bidang Urusan Komunikasi dan Informatika

Penerapan Sistem Pemerintahan Berbasis Elektronik (SPBE) memiliki empat tujuan, antara lain manajemen kinerja instansi pemerintahan yang transparan dan akuntabel, menciptakan sistem pengawasan yang profesional, independen, dan berintegritas, kemudian mewujudkan pelayanan publik yang bersih, dan meningkatkan kualitas pengelolaan reformasi birokrasi.

Pemerintah juga akan mempersiapkan aplikasi yang bersifat umum, agar bisa melayani masyarakat di ruang digital melalui satu

sistem. Beberapa aplikasi yang dimaksud antara lain, *e-planning*, *e-budgeting*, *e-procurement*, *e-payment*, hingga *e-money* selain itu, penting untuk memperhatikan evaluasi SPBE. Evaluasi SPBE ini merupakan proses penilaian terhadap pelaksanaan SPBE di Instansi Pemerintah untuk menghasilkan suatu nilai Indeks SPBE yang menggambarkan tingkat kematangan (*maturity level*) dari pelaksanaan SPBE di Instansi Pemerintah. Ada 3 (tiga) unsur penting dalam penerapan SPBE tersebut, yaitu:

1. Penyelenggaraan pemerintahan merupakan unsur tata kelola dari birokrasinya;
2. Kehandalan Teknologi Informasi dan Komunikasi (TIK) sebagai pengungkit (*enabler*) dalam pelaksanaannya; dan
3. Kemudahan layanan pemerintah yang diberikan kepada pengguna, sesuai tugas dan fungsinya masing-masing.

Berdasarkan data dari Kementerian PANRB, Banten menduduki predikat sedang pada Tahun 2022.

Tabel 2.91
Indikator Kinerja Urusan Komunikasi dan Informatika
Tahun 2018-2022 (Nilai)

TAHUN	NILAI SPBE	PREDIKAT
2018	2,01	Cukup
2019	1,83	Cukup
2020	1,83	Cukup
2021	3,15	Baik
2022	3,,3	Sedang

Sumber: SIPD Provinsi Banten, 2022

K. Bidang Urusan Koperasi, Usaha Kecil, dan Menengah

Struktur ekonomi Provinsi Banten ke depan akan didominasi oleh empat sektor utama yaitu sektor pertanian, industri, perdagangan dan pariwisata. Seiring dengan era perdagangan bebas yang akan terus mewarnai perkembangan ekonorni dunia di masa mendatang, peningkatan daya saing ekonomi daerah menjadi faktor penentu bagi keberlanjutan pembangunan ekonomi daerah.

Tabel 2.92
Kinerja Koperasi di Provinsi Banten Menurut Indikator Produksi
Tahun 2020-2022

INDIKATOR	SATUAN UNIT	2020	2021	2022
1. Koperasi	unit	7.805	8.055	8.389
a. Aktif	unit	3.969	4.222	4.462
b. Non Aktif	unit	3.833	3.833	3.927

INDIKATOR	SATUAN UNIT	2020	2021	2022
2. Anggota	Orang	602.058	16.515	833.653
3. Manajer	Orang	287	14	393
4. Karyawan	Orang	78.907	63	6.797
5. Jumlah Asset	juta rupiah	1.739.246,18	160.760,78	4.556.835,39
6. Modal	juta rupiah	2.476.399,05	160.760,78	4.556.835,39
a. Modal Sendiri	juta rupiah	1.467.480,52	104.982,91	2.146.492,85
b. Modal Luar	juta rupiah	1.008.918,53	55.777,87	241.034,25
7. Volume Usaha	juta rupiah	2.403.999,08	84.609,53	2.917.233,69
8. Jumlah SHU	juta rupiah	144.214,12	12.927,86	203.255,60

Sumber: SIPD Provinsi Banten, 2022

Penguatan koperasi, Usaha Mikro, Kecil dan Menengah akan menjadi penggerak pertumbuhan ekonomi daerah, yang didukung oleh reorientasi ekonomi kepada basis penelitian dan teknologi serta pasar.

Tabel 2.93
Indikator Kinerja Urusan Koperasi, Usaha Kecil, dan Menengah Tahun 2018-2022 (Persen)

NO	INDIKATOR	TAHUN				
		2018	2019	2020	2021	2022
1	Persentase Peningkatan Kualitas Koperasi (%)	6	6	6	6	6
2	Persentase Peningkatan Omset Usaha Kecil (%)	1	1	1	1	1

Sumber: SIPD Provinsi Banten, 2022

Data koperasi aktif dan tidak aktif menunjukkan bahwa hanya Kabupaten Pandeglang yang jumlah koperasi aktifnya lebih banyak dari koperasi tidak aktif, sisanya di Kabupaten/Kota lainnya jumlah koperasi tidak aktif lebih banyak. Ini perlu perhatian serius dari Pemerintah Provinsi Banten.

Tabel 2.94
Jumlah Koperasi Menurut Kabupaten/Kota dan Status Aktivitas di Provinsi Banten Tahun 2020-2022 (Unit)

NO	KAB/KOTA	TAHUN 2020			TAHUN 2021			TAHUN 2022		
		AKTIF	TIDAK Aktif	TOTAL	AKTIF	TIDAK Aktif	TOTAL	AKTIF	TIDAK Aktif	TOTAL
1	Kab. Pandeglang	505	99	604	522	99	621	533	100	633
2	Kab. Lebak	530	322	852	538	321	859	553	321	874
3	Kab. Tangerang	588	1.003	1.591	556	1 021	1 577	566	1 021	1 587
4	Kab. Serang	620	818	1.438	646	818	1 464	672	817	1 489

NO	KAB/KOTA	TAHUN 2020			TAHUN 2021			TAHUN 2022		
		AKTIF	TIDAK	TOTAL	AKTIF	TIDAK	TOTAL	AKTIF	TIDAK	TOTAL
			Aktif			Aktif			Aktif	
5	Kota Cilegon	290	873	1163	289	676	965	296	672	968
6	Kota Serang	301	257	558	285	297	582	258	370	628
7	Kota Tangerang	131	237	368	131	234	365	130	235	365
8	Kota Tangsel	388	301	689	360	300	660	379	300	679
	Binaan Provinsi Banten	329	62	391	412	61	473	490	66	556
	Binaan Nasional	367	21	388	486	24	510	585	25	610
	Jumlah/Total	4 049	3 993	8 042	4 225	3 851	8 076	4 462	3 927	8 389

Sumber : SIPD Provinsi Banten, 2021

Peranan Usaha Mikro, Kecil dan Menengah dalam peningkatan pertumbuhan ekonomi dirasakan belum optimal. Hal tersebut disebabkan kurangnya efektifitas fungsi dan peranan Usaha Mikro, Kecil dan Menengah dalam pembangunan, masih tingginya kredit konsumsi dibandingkan dengan kredit investasi sehingga kurang menopang aktivitas sektor riil, berikut capaian indikator pada urusan koperasi dan usaha menengah kecil.

Tabel 2.95
Jumlah Usaha Menengah dan Kecil di Provinsi Banten Tahun 2022 (UMK)

NO	KABUPATEN/KOTA	Usaha Menengah dan Kecil
1	Kabupaten Pandeglang	189.719
2	Kabupaten Lebak	24.261
3	Kabupaten Serang	55
4	Kabupaten Tangerang	18
5	Kota Cilegon	28.180
6	Kota Serang	21.009
7	Kota Tangerang	4.533
8	Kota Tangerang Selatan	86.177
	Provinsi Banten	353.952

Sumber: SIPD Provinsi Banten, 2022

L. Bidang Urusan Penanaman Modal

Iklim investasi di Provinsi Banten menunjukkan perkembangan yang terus membaik. Posisi Banten yang strategis menempatkan Banten menjadi tujuan investasi, baik Penanaman Modal Asing (PMA) maupun Penanaman Modal Dalam Negeri (PMDN). Namun demikian, pertumbuhan investasi belum mampu meningkatkan keterkaitan dengan usaha ekonomi lokal dan kesempatan kerja. Berikut capaian kinerja urusan penanaman

modal tahun 2018 sampai 2022. Masih terjadi fluktuasi dalam realisasi investasi di Provinsi Banten, dimana di tahun 2021 jumlah nilai investasi menurun dibandingkan tahun 2020 tapi di tahun 2022 80,22 T meningkat 148% dari target 53,9 T.

Tabel 2.96
Indikator Kinerja Urusan Penanaman Modal Tahun 2018-2022
(Triliyun)

INDIKATOR	TAHUN				
	2018	2019	2020	2021	2022
Jumlah Realisasi Investasi (PMA + PMDN) (Triliyun)	56,52	48,73	62,01	57,96	80,22

Sumber: SIPD Provinsi Banten, 2022

Tabel di bawah menunjukkan realisasi PMA dan PMDN pada Kabupaten/Kota di Provinsi Banten pada Tahun 2022. Total realisasi Penanaman Modal Asing (PMA) Provinsi Banten Tahun 2022 mencapai Rp. 48,94 triliun dengan 4.364 proyek.

Tabel 2.97
Realisasi Penanaman Modal Asing (PMA) Menurut Kabupaten/Kota di
Provinsi Banten Tahun 2022

NO	KAB/KOTA	PROYEK	REALISASI INVESTASI (RP. JUTA)	REALISASI INVESTASI (US\$. RIBU)	TKI	TKA
1	Kota Cilegon	416	32 032 388,98	2 232 222,00	1 500	157
2	Kabupaten Tangerang	1.677	5 787 128,14	403 284,20	9 026	179
3	Kabupaten Serang	456	4 814 630,40	335 514,30	3 521	75
4	Kota Tangerang	1.035	4 423 696,97	308 271,60	3 399	85
5	Kota Serang	35	256 016,90	17 840,90	211	2
6	Kabupaten Lebak	76	757 932,62	52 817,60	450	7
7	Kota Tangerang Selatan	647	850 485,63	59 267,30	2 388	56
8	Kabupaten Pandeglang	22	21 011,20	1 464,20	22	-
Provinsi Banten		4.364	48.943.290,83	3.410.682,10	20.517	561

Sumber : SIPD Provinsi Banten, 2021

Sementara itu, Penanaman Modal Dalam Negeri (PMDN) Provinsi Banten mencapai Rp. 31 triliyun dengan 11.622 proyek.

Tabel 2.98
Realisasi Penanaman Modal Dalam Negeri (PMDN) Menurut
Kabupaten/Kota di Provinsi Banten Tahun 2022

NO	KAB/KOTA	PROYEK	REALISASI INVESTASI (RP. JUTA)	REALISASI INVESTASI (US\$. RIBU)	TKI	TKA
1	Kabupaten Tangerang	4 009	13 162 827,20	917 267,53	18 632	18
2	Kota Tangerang	2 732	8 627 112,70	601 190,61	6 448	4
3	Kota Cilegon	980	922 297,50	64 271,45	749	2
4	Kabupaten Serang	858	1 900 984,60	132 472,39	3 739	6
5	Kota Tangerang Selatan	2 152	2 680 851,90	186 818,37	2 381	24
6	Kabupaten Lebak	269	3 407 797,20	237 476,40	733	-
7	Kabupaten Pandeglang	270	524 209,90	36 530,19	706	-
8	Kota Serang	352	57 793,90	4 027,44	361	-
	Banten	11.622	31.283.874,90	2.180.054,37	33.749	54

Sumber : SIPD Provinsi Banten, 2022

Tabel 2.99
Realisasi Penanaman Modal Dalam Negeri (PMDN) Menurut Sektor
Ekonomi di Provinsi Banten Tahun 2022

SEKTOR EKONOMI	JUMLAH PROYEK	NILAI INVESTASI	
		JUTA RP	RIBU US\$
1. Pertanian			
1) Perikanan	67	62.270,70	4.339,41
2) Tanaman Pangan, Perkebunan dan Peternakan	106	483.017,90	33.659,69
2. Pertambangan dan Penggalian	43	233.317,50	16.259,01
3. Industri Pengolahan			
1) Makanan	437	2.671.802,70	186.187,81
2) Tekstil	116	14.695,70	1.024,09
3) Kulit, Barang dari kulit dan sepatu	50	106.368,70	7.412,43
4) Kayu	28	24.724,90	1.722,98
5) Kertas, barang dari kertas dan percetakan	137	627.654,30	43.738,86
6) Kimia dasar, barang kimia dan farmasi	398	869.675,40	60.604,36
7) Alat angkutan dan transportasi lainnya	73	309.269,90	21.551,86
8) Karet, barang dari karet dan plastik	262	1.218.565,40	84.917,24
9) Industri Logam Dasar, Barang Logam, Bukan Mesin dan Peralatannya	272	867.407,30	60.446,31
10) Mineral non logam	79	1.149.246,40	80.086,64
11) Industri Mesin, Elektronik, Instrumen Kedokteran, Peralatan Listrik, Presisi, Optik dan Jam	230	909.343,40	63.368,70

SEKTOR EKONOMI	JUMLAH PROYEK	NILAI INVESTASI	
		JUTA RP	RIBU US\$
12) Lainnya	163	335.464,50	23.377,23
4. Listrik, Gas dan Air Bersih	93	374.464,30	26.094,99
5. Konstruksi	952	1.571.335,00	109.500,37
6. Perdagangan, Hotel dan Restoran			
1) Perdagangan dan reparas	4 531	1.470.344,30	102.462,69
2) Hotel dan restoran	1 296	409.453,20	28.533,23
7. Transportasi, Gudang dan Telekomunikasi	389	3.492.938,00	243.409,53
8. Perumahan, Kawasan Industri dan Perkantoran/	681	9.594.122,10	668.578,01
9. Jasa lainnya	1 215	4.447.176,40	309 906,69
Provinsi Banten	11.622	31 283 874,90	2 180 054,37

Sumber: SIPD Provinsi Banten, 2022

M. Bidang Urusan Kepemudaan dan Olah Raga

Pembangunan Bidang Kepemudaan dan Olahraga bertujuan untuk meningkatkan peran aktif pemuda dalam berbagai bidang pembangunan dan meningkatkan prestasi olahraga di tingkat Nasional maupun Internasional. Selain itu melalui pembangunan kepemudaan, upaya membangun sumberdaya manusia dan meneruskan cita-cita perjuangan bangsa juga dapat ditempuh melalui pembangunan keolahragaan. Gambaran Indikator kinerja pada urusan Kepemudaan dan Olahraga disajikan pada tabel berikut.

Tabel 2.100
Indikator Kinerja urusan Kepemudaan dan Olahraga Tahun 2018-2022
(Indeks)

NO	INDIKATOR	TAHUN				
		2018	2019	2020	2021	2022
1	Indeks Pembangunan Kepemudaan (Indeks)	9,73	20,17	30,27	49,17	49
2	Indeks Pembangunan Olahraga (Indeks)	9,38	20,83	30	40	29,7

Sumber: SIPD Provinsi Banten, 2022

Melalui olahraga, setiap individu dapat mengalami kesetaraan, kebebasan, disiplin, kekuatan mental, kesabaran, daya juang, serta sportivitas. Gambaran pembangunan olahraga di Provinsi Banten disajikan pada tabel berikut.

Tabel 2.101
Data Jumlah Pemuda dan Olahraga Provinsi Banten Tahun 2018-2021

URAIAN	SATUAN	2018	2019	2020	2021
Jumlah Pemuda	Orang	3.264.000	3.242.140	3.301.320	2.320.466
Cabang Olahraga yang Medapatkan Pelayanan	Unit	30	30	24	0
Cabang Olahraga	Unit	43	43	43	37
Cabang Olahraga Berprestasi	Unit	10	10	10	27
Cabang Olahraga yang Diikuti	Unit	19	15	3	37
Atlet Berprestasi Di UPTD	Orang	28	13	1	-
Atlet yang Dibina Di UPTD	Orang	79	89	99	109
Atlet yang Ikut Kejuaraan	Orang	96	96	96	261

Sumber: SIPD Provinsi Banten, 2022

Rendahnya partisipasi olahraga dan tujuan melakukan olahraga prestasi mengindikasikan bahwa atlet, klub, penggemar olahraga dan masyarakat Provinsi Banten memerlukan fasilitas yang representatif dan terpadu, yang mampu mewadahi aktivitas seperti berlatih untuk meningkatkan prestasi, meningkatkan kebugaran fisik untuk menjaga kesehatan, maupun untuk rekreasi. Lebih daripada itu, ketersediaan fasilitas olahraga yang representatif dalam lokasi yang terpadu dan memenuhi standar nasional maupun internasional, memungkinkan Provinsi Banten untuk menjadi host multi event ke olahraga, yang akan mendorong perkembangan industri olahraga di Provinsi Banten.

N. Bidang Urusan Statistik

Urusan statistik sektoral pada Provinsi Banten dilaksanakan bersama-sama dengan instansi vertikal lain seperti BPS, Kabupaten/Kota dan Perangkat Daerah Provinsi Banten. Pemerintah Provinsi Banten mengeluarkan Peraturan Gubernur Nomor 2 Tahun 2020 mengenai Pedoman Pengelolaan Satu Data Indonesia. Pergub ini dibuat agar mewujudkan ketersediaan data yang akurat, mutakhir, dan dapat dipertanggungjawabkan. Saat ini ketercapaian pengisian data sektoral masih harus terus didorong seperti pada tabel di bawah ini.

Tabel 2.102
Ketersediaan Data Statistik Sektoral Tahun 2020-2022 (Persen)

NO	JENIS DATA SEKTORAL	TAHUN		
		2020	2021	2022
1	Aspek Kesejahteraan Masyarakat (%)	75	50	80
2	Aspek Daya Saing Daerah (%)	75	50	80
3	Aspek Pelayanan Umum (%)	75	50	80
	RERATA (%)	75	50	80

Sumber: SIPD Provinsi Banten, 2022

O. Bidang Urusan Persandian

Penyelenggaraan Urusan persandian tersebut di Provinsi Banten diserahkan pada Dinas Komunikasi, Informasi, Statistik, Persandian. Dalam pelaksanaan operasionalnya persandian pada Pemerintah Provinsi Banten sebagai sarana pengamanan informasi belum dimanfaatkan secara optimal di instansi lingkup pemerintah, ini karena banyak keterbatasan terutama dalam hal infrastruktur teknologi informasi maupun sumber daya manusia ASN di Provinsi Banten belum ada yang secara khusus menangani hal ini. Indikator kinerja untuk urusan persandian sendiri adalah Persentase Sarana dan Prasarana Persandian yang capaiannya 100 persen tahun 2021 dan 100 persen tahun 2022.

P. Bidang Urusan Kebudayaan

Pembangunan kebudayaan di Provinsi Banten ditujukan untuk melestarikan dan mengembangkan kebudayaan daerah serta mempertahankan jati diri dan nilai-nilai budaya daerah di tengah-tengah semakin derasnya arus informasi dan pengaruh negatif budaya global. Untuk mengukur pembangunan kebudayaan, pemerintah telah mengeluarkan kebijakan penilaian berupa Indeks Pembangunan Kebudayaan (IPK) sebagai instrumen penilaian capaian kinerja pembangunan kebudayaan baik ditingkat nasional maupun daerah. Pengukuran Indeks Kebudayaan mulai dilakukan tahun 2018 berdasarkan pada 31 indikator yang dikelompokkan ke dalam 7 dimensi, yakni:

1. Dimensi Ekonomi Budaya;
2. Dimensi Pendidikan;
3. Dimensi Ketahanan Sosial Budaya;
4. Dimensi Warisan Budaya;
5. Dimensi Ekspresi Budaya;

6. Dimensi Budaya Literasi; dan
7. Dimensi Kesetaraan Gender.

Ketujuh dimensi tersebut menunjukkan bahwa pembangunan kebudayaan memiliki ruang lingkup yang cukup luas dan bersifat lintas sektor. Berdasarkan data pada tabel di bawah terlihat bahwa capaian IPK Provinsi Banten tahun 2021 sebesar 47,47 mengalami penurunan dibandingkan tahun sebelumnya yakni 48.95. Meskipun demikian upaya percepatan peningkatan nilai IPK sangat diperlukan mengingat jika dibandingkan dengan rata-rata nasional capaian IPK Provinsi berada dibawah Nasional (51,9). Hasil pengukuran Indeks Pembangunan kebudayaan Provinsi tahun 2018 sampai 2021 disajikan pada tabel berikut.

Tabel 2.103
Hasil pengukuran Indeks Pembangunan Kebudayaan Provinsi Tahun 2018-2021 (Nilai)

NO	DIMENSI	TAHUN			
		2018	2019	2020	2021
1	Ekonomi Budaya	11,10	11,71	1,01	12,24
2	Pendidikan	68,38	71,65	69,79	65,78
3	Ketahanan Sosial Budaya	64,35	64,92	65,26	53,73
4	Warisan Budaya	44,07	45,02	40,6	47,34
5	Ekspresi Budaya	29,00	29,53	29,19	22,05
6	Budaya Literasi	54,93	60,27	61,3	56,58
7	Kesetaraan Gender	52,44	54,25	52,84	52,97
8	IPK	49,69	51,43	48,95	47,47

Sumber: SIPD Provinsi Banten, 2022

Berdasarkan data di atas terlihat bahwa jumlah Cagar budaya di Provinsi Banten mengalami penurunan yang signifikan. Mengacu kepada Undang-Undang Republik Indonesia Nomor 11 Tahun 2010 Tentang Cagar Budaya.

Perkembangan kondisi beban kerja serta adanya Kepmendagri 050 Tahun 2021 yang berimplikasi kepada pelaksanaan dua program menuntut adanya penyesuaian desain organisasi UPTD ini. Dalam Kepmendagri 050 Tahun 2021 program Pengelolaan Museum terpisah dari program pelestarian dan pengelolaan cagar budaya. Untuk kepentingan cascading dalam penetapan indikator kinerja hal ini menjadi suatu kendala. Berdasarkan hal tersebut perlu diinisiasi reorganisasi bentuk kelembagaan pengelolaan museum dan taman budaya.

Tabel 2.104
Jenis Kebudayaan Provinsi Banten Tahun 2020 (Unit)

NO	JENIS KEBUDAYAAN	TAHUN	
		2019	2020
1	Cagar Budaya	1441	60
2	Desa Adat	8	99
3	Museum	7	7
4	Komunitas	0	20

Sumber : SIPD Provinsi Banten, 2021

Q. Bidang Urusan Perpustakaan

Pada bidang urusan perpustakaan pemerintah Provinsi Banten terus berupaya untuk memenuhi kebutuhan informasi dan akses literasi. Pemerintah Provinsi Banten berhasil menempati urutan ke-9 (sembilan) se-Indonesia dalam Indeks Kegemaran Membaca (IKM) berdasarkan hasil penelitian Perpustakaan Nasional (Perpusnas) Tahun 2020, dengan perolehan angka 58,77. Indeks Kegemaran Membaca Nasional ada di angka 55,74, artinya Provinsi Banten berhasil memiliki Indeks Kegemaran Membaca di atas rata-rata Nasional, untuk Indeks Pembangunan Literasi (IPL), Pemerintah Provinsi Banten berada di urutan 5 (lima) terbawah nasional dengan angka 8,90. Hal yang mempengaruhi rendahnya IPL tersebut yakni ketercukupan tenaga perpustakaan, perpustakaan berstandar nasional dan koleksi buku perpustakaan.

Tabel 2.105
Data dan Informasi Perpustakaan Daerah Provinsi Banten
Tahun 2018-2022

NO	BIDANG URUSAN/INDIKATOR	TAHUN				
		2018	2019	2020	2021	2022
1	Jumlah Perpustakaan yang Menuju SPM Perpustakaan (Perpus)	80	125	152	212	217
2	Target yang Direncanakan (Perpus)	146	146	192	192	225
3	Capaian Pelayanan Perpustakaan Provinsi Banten (%)	75	80	83	83	85
4	Standar Nasional Perpustakaan Provinsi (%)	100	100	100	100	100

Sumber : SIPD Provinsi Banten, 2021

R. Bidang Urusan Kearsipan

Pemerintah Provinsi Banten mendapatkan nilai 74,89 dengan predikat (sangat baik) hasil pengawaaan/audit Kearsipan Nasional yang dilaksanakan oleh Arsip Nasional Republik Indonesia (ANRI) pada tahun 2020. Ke depan peningkatan kearsipan perlu

dilaksanakan seluruh perangkat daerah. Adapun beberapa aspek yang menjadi penilaian pengawasan kearsipan dari ANRI meliputi kepatuhan terhadap regulasi kearsipan, sistem pengelolaan arsip sesuai standar yang berlaku, ketersediaan SDM, sarana dan prasarana kearsipan, program kerja dan anggaran kearsipan daerah. Berikut merupakan indikator kinerja urusan kearsipan yang setiap tahun mengalami peningkatan.

Tabel 2.106
Indikator Kinerja Urusan Kearsipan Tahun 2018-2022

NO	INDIKATOR	TAHUN				
		2018	2019	2020	2021	2022
1	Persentase OPD yang menyelenggarakan kearsipan sesuai ketentuan kearsipan (%)	80	85	90	100	100
2	Jumlah Arsip yang Terdigitalisasi (Unit)	12.284	22.415	22.415	26.546	70.856
3	Jumlah Arsip Bernilai Sejarah Pada Depo Arsip (Unit)	26.370	26.370	26.370	26.370	43.768

Sumber: SIPD Provinsi Banten, 2022

2.1.4.3 Penyelenggaraan Urusan Pilihan

Sebagaimana yang diamanatkan dalam Undang-undang Nomor 23 Tahun 2014 tentang Pemerintahan Daerah, bahwa urusan pemerintahan pilihan menjadi bagian dalam urusan pemerintahan konkuren yang mana dalam pelaksanaannya wajib diselenggarakan oleh daerah namun dengan mempertimbangkan terhadap potensi yang dimiliki daerah tersebut. Lebih lanjut dalam aturan yang sama, diperjelas pada pasal 12 bahwa yang menjadi bagian dalam urusan pilihan ini meliputi:

A. Bidang Urusan Kelautan dan Perikanan

Sumberdaya kelautan dan perikanan, Provinsi Banten tersebar di lima Kabupaten/Kota dengan 61 buah pulau-pulau kecil yaitu di Kota Cilegon sebanyak 5 pulau, Kabupaten Pandeglang sebanyak 33 pulau, Kabupaten Serang sebanyak 17 pulau, Kabupaten Tangerang sebanyak 1 pulau, dan Kabupaten Lebak sebanyak 5 pulau. Di samping itu Banten memiliki garis pantai 499,62 km, terbagi atas garis pantai yang menghadap Samudra Indonesia 138,62 km, menghadap Laut Jawa 127,10 km dan menghadap Selat Sunda 233,90 km. Kondisi geografis semacam ini

menyimpan potensi sumberdaya kelautan dan perikanan yang sangat besar termasuk didalamnya perikanan tangkap dan budidaya, industri pengolahan produk perikanan dan bioteknologi, pariwisata bahari dan pantai, pertambangan dan energi, perhubungan laut, industri kapal, bangunan laut dan pantai, pulau-pulau kecil dan kegiatan pendayagunaan benda-benda berharga (*the sunken treasures*).

Pola ruang di Provinsi Banten telah mengatur kawasan peruntukan perikanan yang diarahkan untuk pengembangan perikanan tangkap, kawasan budidaya perikanan dan kawasan pengolahan ikan lebih kurang seluas 1.620,02 Ha juga telah dikonsepsikan dibentuknya kawasan minapolitan yang berada di wilayah Kabupaten Serang, Kabupaten Tangerang, Kabupaten Lebak, Kabupaten Pandeglang dan Kota Serang (Perda Provinsi Banten Nomor 5 Tahun 2017 tentang Perubahan RTRW Provinsi Banten). Tabel di bawah adalah realisasi terhadap indikator kinerja urusan kelautan dan perikanan Tahun 2018-2022 selama masa pelaksanaan RPJMD Provinsi Banten Tahun 2017-2022.

Tabel 2.107
Indikator Kinerja Urusan Kelautan dan Perikanan Tahun 2018-2022
(Persen)

NO	INDIKATOR	TAHUN				
		2018	2019	2020	2021	2022
1	Laju Pertumbuhan Sektor Perikanan Terhadap PDRB (%)	2,93	2,63	-	-	-
2	Laju Pertumbuhan Sektor Perikanan (%)	-	-	4,13	2,5	5,93

Sumber: SIPD Provinsi Banten, 2022

Jika berbicara terhadap produksi perikanan laut di Provinsi Banten, pada tahun 2020 produksi perikanan laut mencapai 6.194.568 kg dengan nilai produksi sebesar 95 miliar rupiah. Produksi tertinggi terdapat di Kota Serang dengan jumlah sebesar 2.602.781 kg dan mempunyai persentase terhadap produksi di Provinsi Banten sebesar 42,02 persen. Sedangkan, Kabupaten Serang merupakan Kabupaten yang memiliki produksi ikan terendah yaitu sebesar 268.895 kg dengan persentase terhadap produksi di Provinsi Banten sebesar 4,34 persen. Pada tahun 2020, produksi perikanan laut yang dijual di setiap TPI di Provinsi Banten rata-rata

sebesar 166.221 kg per Tempat Pelelangan Ikan (TPI) setiap triwulannya.

Rata-rata penjualan ikan terbesar terjadi pada triwulan IV yaitu mencapai 198.322 kg. Dilihat berdasarkan tingkat penjualan per TPI menurut Kabupaten/Kota, rata-rata penjualan tertinggi terjadi di Kota Serang yaitu sebesar 686.247 kg per triwulan per TPI, diikuti Kabupaten Tangerang dan Kabupaten Lebak dengan rata-rata penjualan sebesar 72.520 kg dan 44.116 kg ikan per triwulan per TPI. Adapun rata-rata penjualan terendah terdapat di Kabupaten Serang dengan rata-rata penjualan sebesar 6.722 kg per triwulan per TPI.

Di bidang Perikanan Budidaya, terdapat peluang untuk dikembangkan usaha perikanan budidaya air tawar, perairan pedalaman, air payau serta budidaya laut, yang keseluruhannya mencapai luas 27.562 Ha.

Provinsi Banten memiliki perairan umum yang cukup potensial dikembangkan untuk kegiatan perikanan tangkap dan perikanan budidaya, yaitu sekitar 4.928 Ha, yang terdiri dari cekdam/waduk 621 Ha, situ 320 Ha, rawa 3.416 Ha dan bekas galian pasir 572 Ha.

Pengembangan perluasan areal lahan usaha budidaya air payau masih terbuka terutama di pesisir Pantai Barat dan Pantai Selatan Banten, dengan tetap memperhatikan kelestarian ekosistem jalur hijau hutan mangrove mengingat karakteristik lahannya yang khas. Secara umum, prospek pengembangan ke depan masih terbuka luas, mengingat sampai saat ini, pemanfaatan secara keseluruhan baru mencapai sekitar 66,80 persen.

Untuk kondisi perikanan tangkap sepanjang Pantai Utara merupakan konsentrasi dan pemukiman nelayan, bila dibandingkan Pantai Barat dan Pantai Selatan. Tercatat jumlah nelayan di Banten pada tahun 2015 mencapai 30.791 orang yang mendiami 61 Desa di Pesisir Utara, 48 Desa di pesisir Barat dan 20 Desa di Pesisir Selatan. Jumlah armada perikanan tangkap tercatat pada tahun 2015 sebanyak 7.185 buah, didominasi oleh jenis armada kapal motor yang jumlahnya mencapai 6.200 unit.

Tabel 2.108
Produksi dan Nilai Produksi Perikanan Laut yang Dijual di TPI menurut Kabupaten/Kota di Provinsi Banten Tahun 2021

NO	KAB/KOTA	PRODUKSI (KG)	PERSENTASE TERHADAP BANTEN (%)	NILAI PRODUKSI (RIBU RUPIAH)	PERSENTASE TERHADAP BANTEN (%)
1	Kab Pandeglang	27.665.965	39,84	458.48.873.971	44,34
2	Kab Lebak	6.740.003	10,01	77.589.955.409	7,50
3	Kab Tangerang	21.088.031	30,01	224.320.334.391	21,69
4	Kab Serang	7.782.031	11,28	123.132.562.361	11,91
5	Kota Serang	5.821.478	8,38	58.955.318.904	5,70
	Provinsi Banten	69.097.508	100,00	942.494.806.420	100,00

Sumber: SIPD Provinsi Banten, 2022

Pada tahun 2017, di Provinsi Banten terdapat 9.235 rumah tangga perikanan tangkap, dimana 8.676 rumah tangga atau 93,95 persen diantaranya merupakan rumah tangga yang menangkap ikan di laut, sementara sisanya merupakan rumah tangga yang menangkap ikan di perairan umum. Total produksi perikanan tangkap selama tahun 2017 sebesar 107,36 ribu ton, dimana 106,54 ribu ton atau 99,24 persen diantaranya dihasilkan dari perikanan tangkap di laut. Selanjutnya mengenai data produksi perikanan dapat dilihat pada tabel di bawah.

Tabel 2.109
Produksi Perikanan Tangkap Menurut Kabupaten/Kota dan Sub Sektor di Provinsi Banten Tahun 2019-2021 (Ton)

NO	KAB/KOTA	PERIKANAN LAUT			PERAIRAN UMUM			JUMLAH		
		2019	2020	2021	2019	2020	2021	2019	2020	2021
1	Kab Pandeglang	130.324	27.496,41	27.665	-	-	-	130.324	27.496,42	27.665
2	Kab Lebak	11.285	9.922,12	6.740	259	260,58	209,91	11.545	10.182,71	6.949
3	Kab Tangerang	20.383	20.784,34	21.088	208	87,93	88,34	20.591	20.872,27	21.176,37
4	Kab Serang	7.542	6.705,98	7.782	1.258	114,33	53,77	8.800	6.820,30	7.835,8
5	Kota Tangerang	-	-	-	1.530	1.533,83	215,58	1.530	1.533,83	215,58
6	Kota Cilegon	5.320	224,51	238,50	1.233	-	-	6.553	224,51	238,5
7	Kota Seraang	5.200	3.120,39	5.821,47	-	-	-	5.200	3.120,39	5.821,4
8	Kota Tangerang Selatan	-	-	-	1.560	461,82	671,464	1.560	461,82	671,46
	PROVINSI BANTEN	180.054	68.253,76	69.097,51	6.048	2.458,49	1.239.075	186.102	70.712,25	70.575,08

Sumber : SIPD Provinsi Banten, 2022

B. Bidang Urusan Pariwisata

Salah satu sektor yang dapat diandalkan sebagai sumber devisa bagi Provinsi Banten adalah sektor Pariwisata. Provinsi Banten merupakan salah satu Provinsi yang berpotensi untuk menjadi daerah utama tujuan wisata karena memiliki beragam obyek

dan daya tarik wisata terutama wisata pantai, alam dan budaya serta ditunjang oleh sarana dan prasarana akomodasi yang memadai. Kegiatan pariwisata di Provinsi Banten cukup potensial untuk menunjang pendapatan dan pembangunan daerah. Seperti contohnya Kawasan Pariwisata Pantai Barat dan KEK Tanjung Lesung, Pantai Utara dan Pantai Selatan, Kawasan Pariwisata Budaya Banten Lama dan Permukiman Baduy, Kawasan Pariwisata Wisata Alam Ujung Kulon, Geopark, dan lain-lain.

Perkembangan pariwisata di Provinsi Banten ini memiliki kontribusi dalam pembangunan ekonomi daerah sehingga berdampak kepada peningkatan kesejahteraan masyarakat. Keberhasilan tersebut sebagaimana yang ditunjukkan pada tabel bahwa adanya peningkatan nilai PDRB yang lebih tinggi daripada tahun 2020, hal ini dimungkinkan karena sektor pariwisata di Provinsi Banten berangsur-angsur telah beradaptasi dimasa Pandemi COVID-19, sebagaimana diketahui bahwa pada sektor pariwisata telah digaungkan penerapan protokol kesehatan dengan istilah CHSE (*Cleanliness, Health, Safety and Environment Sustainability*) yang digagas oleh Kementerian Pariwisata dan Ekonomi Kreatif.

Tabel 2.110
Indikator Kinerja Urusan Pariwisata Tahun 2018-2022 (Persen)

NO	INDIKATOR	TAHUN				
		2018	2019	2020	2021	2022
1	Kontribusi Sektor Pariwisata Terhadap PDRB (%)	2,88	2,89	-	-	-
2	Persentase peningkatan nilai PDRB sektor Pariwisata (%)	-	-	2,91	2,94	4,34

Sumber: SIPD Provinsi Banten, 2022

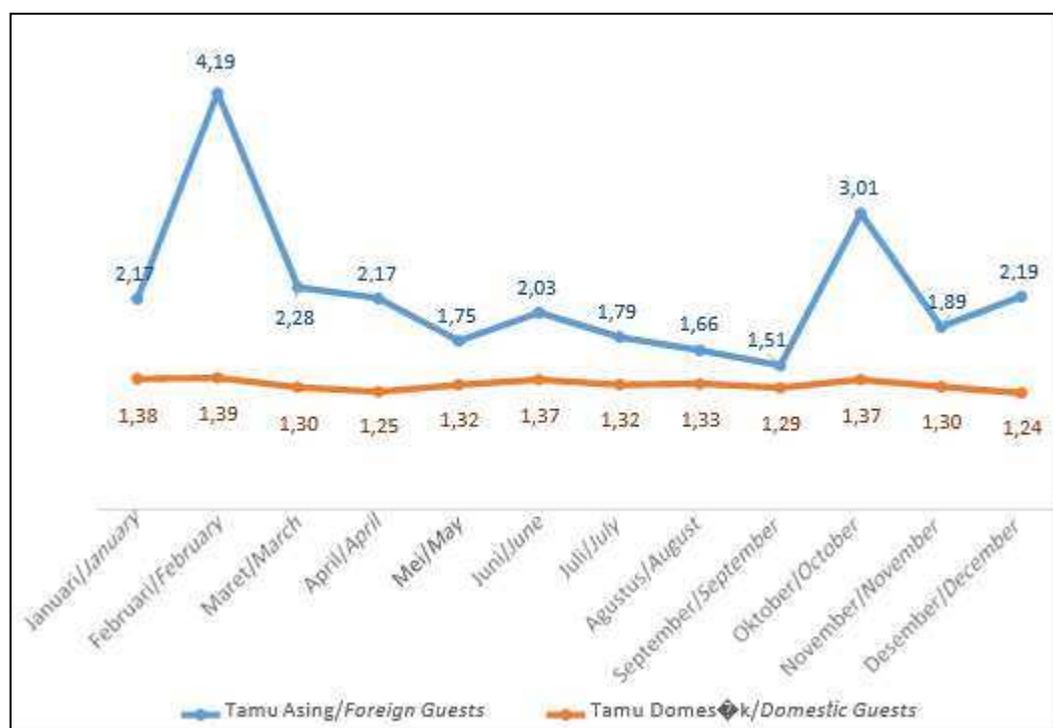
Pada tahun 2022 terdapat 156 hotel berbintang di Provinsi Banten yang menyediakan 114.145 kamar dan 20.489 tempat tidur. Sementara itu, jumlah hotel nonberbintang dan akomodasi lainnya di Provinsi Banten tahun 2022 adalah 362 tempat yang menyediakan 7.418 kamar dan 10.196 tempat tidur. Hotel tersebut digunakan oleh tamu asing maupun tamu domestik dengan rata-rata lama menginap selama 1,96 hari untuk tamu asing dan 1,32 hari untuk tamu domestik. Sementara itu, tingkat penghunian kamar hotel selama tahun 2022 adalah 51,30 persen untuk hotel berbintang dan 15,85 persen untuk hotel non bintang.

Tabel 2.111
Jumlah Wisatawan Mancanegara dan Domestik di Provinsi Banten
Tahun 2016-2022 (Jiwa)

TAHUN	WISATAWAN	
	MANCANEGARA	DOMESTIK
2016	176.928	18.418.984
2017	405.198	22.487.256
2018	327.003	17.982.140
2019	311.131	19.353.727
2020	37 946	22 384 023
2021	185 759	10 457 707
2022	305 739	60 511 652

Sumber: SIPD Provinsi Banten, 2022

Berdasarkan data yang dihimpun dari Dinas Pariwisata, sepanjang tahun 2021 terdapat 60,8 juta wisatawan yang mengunjungi lokasi wisata di Provinsi Banten, yang terdiri dari 60,51 juta wisatawan domestik dan 0,30 juta wisatawan mancanegara.



Gambar 2. 24
Rata-Rata Lama Menginap Tamu Asing dan Tamu Domestik Menurut
Bulan di Provinsi Banten (Hari) Tahun 2022 (Persen)

(Sumber: SIPD Provinsi Banten, 2022)

Sebagaimana yang telah disampaikan diawal bahwa secara geografis Provinsi Banten merupakan salah satu Provinsi yang berpotensi untuk menjadi daerah utama tujuan wisata karena memiliki beragam obyek.

Tabel 2.112
Jumlah Objek Wisata Tirta Menurut Kabupaten/Kota di Provinsi
Banten 2021 (Unit)

NO	KABUPATEN/KOTA	WISATA TIRTA					JUMLAH
		SITU/ DANAU	AIR PANAS	AIR TERJUN	ARUNG JERAM	KOLAM RENANG	
1	Kab Pandeglang	6	6	37	1	14	64
2	Kab Lebak	3	4	69	5	5	86
3	Kab Tangerang	5	-	-	-	10	15
4	Kab Serang	2	2	2	1	5	12
5	Kota Tangerang	3	-	-	-	4	7
6	Kota Cilegon	2	-	-	-	3	5
7	Kota Serang	1	-	-	-	3	4
8	Kota Tangerang Selatan	24	-	-	-	8	32
Provinsi Banten		46	12	108	7	52	225

Sumber: SIPD Provinsi Banten, 2021

Tabel di atas menunjukkan bahwa dominasi destinasi tertinggi wisatawan khususnya kelompok wisata tirta banyak disinggahi pada obyek air terjun yang terletak di Kabupaten Lebak dan Kabupaten Pandeglang. Sejalan dengan hal tersebut pada obyek pantai menjadi tempat favorit dibandingkan obyek wisata lainnya sebagaimana yang disajikan pada tabel di bawah.

Tabel 2.113
Jumlah Objek Wisata Menurut Kabupaten/Kota dan Jenis Wisata di
Provinsi Banten Tahun 2021 (Unit)

NO	KAB/KOTA	WISATAWAN MARINA PANTAI	WISATA SEJARAH	SUAKA ALAM	OBJEK WISATA LAINNYA	JUMLAH
2	Kab Lebak	34	-	-	-	34
3	Kab Tangerang	3	5	2	3	13
4	Kab Serang	21	4	12	11	48
5	Kota Tangerang	-	16	-	27	43
6	Kota Cilegon	-	-	-	-	0
7	Kota Serang	1	60	1	16	78
8	Kota Tangerang Selatan	-	4	-	27	31
Provinsi Banten		143	92	16	142	403

Sumber: SIPD Provinsi Banten, 2022

Sementara pada tabel di bawah ini menunjukkan jumlah restoran terbanyak terdapat di Kota Tangerang Selatan, secara keseluruhan jumlah restoran di Provinsi Banten pada tahun 2022 berjumlah 4.811.

Tabel 2.114
Jumlah Restoran/Rumah Makan Menurut Kabupaten/Kota di Provinsi Banten Tahun 2018-2022 (Unit)

NO	KAB/KOTA	TAHUN				
		2018	2019	2020	2021	2022
1	Kab Pandeglang	118	124	116	116	116
2	Kab Lebak	56	57	56	39	70
3	Kab Tangerang	810	878	907	960	1020
4	Kab Serang	18	18	16	19	19
5	Kota Tangerang	406	418	426	462	760
6	Kota Cilegon	53	53	53	53	832
7	Kota Serang	51	51	46	59	45
8	Kota Tangerang Selatan	314	477	477	692	1949
Provinsi Banten		1.826	2.076	2.097	2.400	4.811

Sumber: SIPD Provinsi Banten, 2022

C. Bidang Urusan Pertanian

Provinsi Banten merupakan salah satu lumbung pangan nasional. Sektor pertanian yang berkembang sangat bervariasi mulai dari tanaman pangan, hortikultura, perkebunan dan peternakan yang tersebar pada 8 Kabupaten/Kota. Sektor pertanian di Provinsi Banten ini berkontribusi terhadap sumber pangan, penyerapan tenaga kerja bahkan pendorong bergeraknya sektor ekonomi lainnya. Sebagaimana pada Perda Provinsi Banten Nomor 5 Tahun 2017 tentang Perubahan RTRW Provinsi Banten terdapat kawasan peruntukan pertanian sebesar 196.000,10 Ha yang terbagi menjadi lebih kurang sebesar 124.263,54 Ha kawasan pertanian lahan basah dan lahan kering dengan luas lebih kurang sebesar 71.736,56 Ha. Sementara itu seluas 196.012,28 Ha sebagai Kawasan Pertanian Pangan Berkelanjutan (KP2B) yang terbagi menjadi Lahan Pertanian Pangan Berkelanjutan (LP2B) dan Lahan Cadangan di daerah. Luasan kawasan tersebut dalam rangka mendukung Kawasan Sistem Pertanian Terpadu.

Tabel di bawah adalah realisasi terhadap indikator kinerja urusan pertanian Tahun 2018-2022 selama masa pelaksanaan RPJMD Provinsi Banten Tahun 2017-2022. Kinerja pertanian ini mengalami penurunan pertumbuhan karena beberapa sector produksi tahun 2022 yang naik signifikan seperti konstruksi dan perindustrian, sehingga di tahun 2020 pertumbuhan sektor pertanian yang sudah tercatat 3,55 persen namun di tahun 2021 mengalami pelambatan menjadi 0,56 persen, namun di Tahun 2022 kembali tumbuh menjadi 5,6 persen.

Tabel 2.115
Indikator Kinerja Urusan Pertanian Tahun 2018-2022 (Persen)

NO	INDIKATOR	TAHUN				
		2018	2019	2020	2021	2022
1	Pertumbuhan Sektor Pertanian (%)	3,58	2,21	-	-	-
2	Pertumbuhan Sektor Pertanian yang optimal (%)	-	-	3,55	0,56	5,6

Sumber: SIPD Provinsi Banten, 2022

Komoditas utama tanaman pangan yang dikembangkan terdiri dari padi, jagung, kedelai, kacang tanah, kacang hijau, ubi kayu dan ubi jalar, dengan tingkat produksi Tahun 2016-2021 sebagaimana pada tabel di bawah ini.

Tabel 2.116
Produksi Tanaman Pangan di Provinsi Banten Tahun 2016-2021 (Ton)

JENIS TANAMAN PANGAN	TAHUN					
	2016	2017	2018	2019	2020	2021
Padi	2.300.595	2.369.731,00	1.643.046	1.470.503,35	1.643.469	
Padi Sawah	-	-	-	-	-	-
Padi Ladang	-	-	-	-	-	-
Palawija	-	-	-	208789	193012	138606
Jagung	19.882	63.518,00	331.865,38	119.206	111.903	58661.55
Kedelai	4.020	2.126,00	18.093,56	1.202	895	569.80
Kacang Tanah	8.419	5.726,67	4.174	3.942	4.544	4054.00
Kacang Hijau	432	220,7	281,18	736	348	346.05
Ubi Kayu	90.629	75.486,00	82.641,95	70.915	60.038	58835.33
Ubi Jalar	24.255	20.724,00	16.470,53	12.788	15.284	16139.76

Sumber: SIPD Provinsi Banten, 2021

Bila dilihat dari distribusi luas panen padi di Banten, maka luas panen terbesar di Kabupaten Serang dengan luas panen sebesar 82,39 ribu Ha diikuti Kabupaten Lebak sebesar 81,41 ribu Ha, dan Kabupaten Pandeglang sebesar 82,11 ribu Ha. Luas panen terendah di Kota Tangerang Selatan sebesar 1 Ha. Sekitar 94,96 persen luas panen padi di Provinsi Banten dihasilkan oleh 4 (empat) Kabupaten sentra komoditas padi yaitu Kabupaten Pandeglang, Kabupaten Lebak, Kabupaten Tangerang, dan Kabupaten Serang. Produksi Padi di Banten dari Januari hingga Desember 2020 sebesar 1,65 juta ton Gabah Kering Giling (GKG). Produksi tertinggi terjadi pada bulan

April yaitu sebesar 429,75 ribu ton, sementara produksi terendah pada bulan Desember yaitu sebesar 15,83 ribu ton. Produksi padi di Provinsi Banten Tahun 2020 jika dikonversikan menjadi beras dengan angka konversi GKG ke beras Tahun 2020 setara dengan 937,82 ribu ton beras.

Tabel 2.117
Penggunaan Irigasi Tanaman Pangan Tahun 2018-2020 (Hektar)

NO	KAB/KOTA	TAHUN 2018			TAHUN 2019			TAHUN 2020		
		IRIGAS I	NON IRIGAS I	JUMLA H	IRIGAS I	NON IRIGAS I	JUMLA H	IRIGAS I	NON IRIGAS I	JUMLA H
1	Kab. Pandeglang	22.746	32.022	54.768	22.746	32.022	54.768	20.491	32.149	52.640
2	Kab. Lebak	22.747	25.006	47.753	22.747	25.006	47.753	23.095	24.651	47.746
3	Kab. Tangerang	23.744	12.487	36.231	23.744	12.487	36.231	23.745	12.350	36.095
4	Kab. Serang	23.887	23.687	47.574	23.887	23.687	47.574	26.154	21.419	47.573
5	Kota Tangerang	316	147	463	316	147	463	237	115	351
6	Kota Cilegon	-	1.503	1.503	-	1.503	1.503	.-	1.445	1.445
7	Kota Serang	4.787	3.152	7.939	4.787	3.152	7.939	4.787	3.152	7.939
8	Kota Tangerang Selatan	-	54	54	-	54	54	.-	21	21
Provinsi Banten		98.228	98.058	196.285	98.227	98.058	196.285	98.508	95.302	193.810

Sumber: SIPD Provinsi Banten, 2021

Penambahan luas tanam dan panen harus diusahakan melalui pemenuhan sarana dan prasarana pertanian, seperti perbaikan jaringan irigasi tersier, pembuatan embung dan pompanisasi secara merata di semua sentra produksi. Sebagaimana data yang disajikan pada tabel di atas terlihat bahwa sistem pengairan berupa irigasi dari tahun ke tahun menjadi paling diandalkan, walaupun perbedaan yang terjadi tidak terlalu signifikan. Lebih lanjut penggunaan lahan tanaman pangan dari tahun 2018 sampai dengan 2020 selalu mengalami peningkatan jumlah, dengan dominasi tertinggi penggunaan tegal/kebun sebesar 155.922 Ha di tahun 2020 sebagaimana yang ditampilkan pada tabel di bawah.

Tabel 2.118
Penggunaan Lahan Tanaman Pangan Tahun 2018-2020 (Hektar)

NO	KAB/KOTA	TAHUN 2018			TAHUN 2019			TAHUN 2020		
		TEGAL/ KEBUN	LADANG/ HUMA	SEMENTARA TIDAK DI USAHAKAN	TEGAL/ KEBUN	LADANG/ HUMA	SEMENTARA TIDAK DI USAHAKAN	TEGAL/ KEBUN	LADANG/ HUMA	SEMENTARA TIDAK DI USAHAKAN
1	Kab. Pandeglang	63.331	31.408	4.990	63.331	31.408	4.990	85.502	42.631	23.675
2	Kab. Lebak	19.062	28.131	2.772	19.062	28.131	2.772	31.753	28.266	42.390
3	Kab. Tangerang	9.241	-	1.202	9.241	-	1.202	9.498	-	1.366
4	Kab. Serang	19.266	7.296	631	19.266	7.296	631	19.335	5.901	2.291
5	Kota Tangerang	546	36	246	546	36	246	514	-	229
6	Kota Cilegon	2.715	1.871	1.133	2.715	1.871	1.133	2.678	1.859	1.883
7	Kota Serang	7.279	1.723	-	7.279	1.723	-	6.054	2.805	-
8	Kota Tangerang Selatan	478	375	23	478	375	23	588	137	340
JUMLAH		121.918	70.839	10.997	121.918	70.840	10.997	155.922	81.599	72.174

Sumber: SIPD Provinsi Banten, 2021

Berikut Status Lahan Pertanian Berkelanjutan (LP2B) Kabupaten/Kota di Provinsi Banten Tahun 2021.

Tabel 2.119
Status Lahan Pertanian Pangan Berkelanjutan (LP2B) Kabupaten/Kota di Provinsi Banten Tahun 2021 (Hektar)

NO	Kabupaten/ Kota	Luas Wilayah (Ha)	Perda LP2B Provinsi Banten	BPS	Perda RTRW Hasil Revisi	Keterangan
			2014	2020	2020	
			Luas Pertanian (Ha)	Luas Pertanian (Ha)	Luas Pertanian (Ha)	
1	Kab. Pandeglang	277.000	53.951	22.746	Diatur Perda tersendiri	Perda No. 2 Tahun 2014
2	Kab. Lebak	330.507,20	4.017	22.747	Belum ada data	Perda No. 2 Tahun 2014 Perda No. 3 Tahun 2016
3	Kab. Tangerang	103.454	29.295	23.744	12.628	Perda Nomor 9 Tahun 2020
4	Kab. Serang	147.214	41.098	23.887	28.084,29	Perda Nomor 5 Tahun 2020
5	Kota Tangerang	17.835	93	316	-	Perda Nomor 6 Tahun 2019
6	Kota Cilegon	16.259	1.736	-	Diatur Perda tersendiri	Perda Nomor 1 Tahun 2020
7	Kota Serang	26.618	3.022	4.787	3.022	Perda Nomor 8 Tahun 2020
8	Kota Tangerang Selatan	16.485,47	29.295	-	-	Perda Nomor 9 Tahun 2019
Provinsi Banten		935.372,67	128.604	93.440	40.712,29	

Sumber: SIPD Provinsi Banten, 2021

Jika mencermati pada tabel di bawah terlihat bahwa produksi jagung mengalami penurunan dari 111.903 ton di tahun

2019 menjadi 58.662 ton pada tahun 2020, hal ini berbanding lurus dengan luas panen yang mengalami penurunan lebih kurang sebesar 53 persen dari 16.676 Ha di tahun 2020 menjadi 8.891,90 Ha pada tahun 2021. Dari 2 (dua) tahun berturut-turut Kabupaten Pandeglang dan Kabupaten Lebak mengungguli Kabupaten/Kota lainnya di wilayah Provinsi Banten lainnya.

Tabel 2.120
Produktivitas Tanaman Pangan Tahun 2020-2021

NO	KAB/KOTA	TAHUN 2020				TAHUN 2021			
		PADI		JAGUNG		PADI		JAGUNG	
		LUAS PANEN (HA)	PRODUKSI (TON)	LUAS PANEN (HA)	PRODUKSI (TON)	LUAS PANEN (HA)	PRODUKSI (TON)	LUAS PANEN (HA)	PRODUKSI (TON)
1	Kab. Pandeglang	82.104,95	444.025,80	9.581	60.626	85.803,82	437.039,60	5.829,70	37.182
2	Kab. Lebak	81.413,36	402.870,63	5.763	42.560	75.274,36	381.865,96	1.310,90	9.792
3	Kab. Tangerang	63.037,16	328.825,23	72	471	65.604,63	344.358,35	61,8	415
4	Kab. Serang	82.397,42	391.973,23	1.227	8.027	79.139,26	388.165,31	1647	11.025
5	Kota Tangerang	822,73	4.747,24	-	-	594,57	3.501,39	-	-
6	Kota Cilegon	1.895,05	9.714,09	14	97	1.699,83	9.187,08	18	126
7	Kota Serang	13.662,57	73.013,87	15	93	11.441,96	65.530,58	21,5	100
8	Kota Tangerang Selatan	-	-	4	28	-	-	3	21
Provinsi Banten		325.333,24	1.655.170,09	16.676	111.903	319.558,43	1.629.648,27	8.891,90	58.662

Sumber: SIPD Provinsi Banten, 2022

Hal demikianpun terjadi untuk produksi padi di wilayah Provinsi Banten. Sementara itu untuk jenis tanaman lainnya sebagaimana yang tercantum dalam tabel bahwa produksi terhadap komoditas padi dan ubi jalar mengalami peningkatan di tahun 2020 dibandingkan komoditas lainnya seperti jagung, kedelai, kacang tanah, kacang hijau dan ubi kayu. Pada tahun 2020, padi masih menjadi tanaman pangan dengan produksi tertinggi sebesar 1.655.170 ton, diikuti dengan jagung dan ubi kayu berturut-turut sebesar 113.045 ton dan 59.543 ton.

Tabel 2.121
Statistik Tanaman Pangan Provinsi Banten Tahun 2019-2022

JENIS TANAMAN	TAHUN			
	2019	2020	2021	2022
PADI				
Luas Panen (Ha)	303.732	325.333	318 248	338 454
Produksi (Ton)	1.470.503	1.655.170	1 603 247	1 776 812
Produktivitas (Kw/Ha)	48,41	50,88	50,38	52,50
JAGUNG				
Luas Panen (Ha)	22.346	16.676	8 891	5 275
Produksi (Ton)	119.206	113.045	58 661	35 885
KEDELAI				
Luas Panen (Ha)	1803	578	358	358
Produksi (Ton)	1202	911	569	569
KACANG TANAH				
Luas Panen (Ha)	3.399	3.757	3 349	2 973
Produksi (Ton)	3.941	4.528	4 054	3 414
KACANG HIJAU				
Luas Panen (Ha)	958	289	304	150
Produksi (Ton)	736	401	346	226
UBI KAYU				
Luas Panen (Ha)	3.165	2.172	2649	2434
Produksi (Ton)	70.916	59.543	58 835	68 927
UBI JALAR				
Luas Panen (Ha)	915	967	965	850
Produksi (Ton)	12.788	15.945	16 139	12 098

Sumber: SIPD Provinsi Banten, 2022

Sedangkan komoditas tanaman hortikultura yang dikembangkan di Provinsi Banten meliputi tanaman Buah Golden Melon dari Kota Cilegon dan Serang, Jambu Citra dari Anyer Kabupaten Serang, tanaman Buah Naga di Baros Kabupaten Serang, Bunga Anggrek di Kota Tangerang Selatan dan Kota Serang. Untuk produksi sayur-sayuran, buah-buahan dan jenis biofarmaka di Provinsi Banten menunjukkan peningkatan produksi dengan komoditas andalannya jamur, berbagai jenis cabai, berbagai ragam komoditas rimpang (jahe, kunyit, laos dan kencur) serta buah-buahan (rambutan, nangka, dll) sebagaimana yang ditampilkan pada tabel berikut.

Tabel 2.122
Produktivitas Tanaman Sayuran Menurut Kabupaten/Kota dan Jenis Sayuran di Provinsi Banten Tahun 2021-2022 (Hektar)

NO	KAB/ KOTA	TAHUN 2021					TAHUN 2022				
		Bawang	Cabai	Ken tang	Kubi s	Terun g	Bawan g	Caba i	Kentan g	Kubi s	Terun g
1	Kab. Pandeglan g	1 242	10 107	-		25 874	2 369	6 646	-		34 639
2	Kab. Lebak	94	1 166	40	510	7 084	53	529	52	226	7 674
3	Kab. Tangerang	69	130	-		5 577	113	1 033	-		1 148
4	Kab. Serang	9 888	7 797	-		9 961	10 551	4 755	-	4	8 188
5	Kota Tangerang	-	-	-		-	-	-	-		-
6	Kota Cilegon	312	1 552	-		2 770	98	756	-		1 629
7	Kota Serang	258	386	-		2 266	538	806	-		1 217
8	Kota Tangerang Selatan	33	-	-		333	2	-	-		80
PROVINSI BANTEN		11 896	21 137	40	230	53 866	13 724	14 525	52	230	54 576

Sumber: SIPD Provinsi Banten, 2022

Perbedaan potensi dan masalah komoditas pertanian unggulan di setiap wilayah mengakibatkan terbentuknya pola aliran komoditas (*commodity flows*) yang memperlihatkan adanya hubungan keterkaitan antar wilayah. Dalam hal ini hubungan koleksi dan distribusi komoditas pertanian unggulan, di suatu wilayah ada yang menjadi daerah pemasaran dan sekaligus juga sebagai daerah produksi, ataupun salah satu diantaranya.

Tabel 2.123
Luas Panen, Produksi, dan Produktivitas Tanaman Sayuran dan Buah-Buahan Semusim Menurut Jenis Tanaman di Provinsi Banten Tahun 2019-2021

NO	JENIS TANAMAN	TAHUN 2019		TAHUN 2020		TAHUN 2021*	
		LUAS PANEN (HA)	PROUKSI (KUINTAL)	LUAS PANEN (HA)	PROUKSI (KUINTAL)	LUAS PANEN (HA)	PRODUKSI (KUINTAL)
1	Bawang Daun	78	4.138	43	2.744	49	2.584
2	Bawang Merah	238	15.446	229	14.041	357	11.896
3	Bawang Putih	-	-	-	-	4	6
4	Bayam	1.496	80.183	1.586	90.354	1.677	89.722
5	Blewah	-	-	1	20	-	-
6	Buncis	23	999	20	633	12	551
7	Cabai Besar	851	71.035	717	69.469	745	63.856
8	Cabai Rawit	544	50.194	528	58.610	456	39.931
9	Jamur	24.683	163.258	63.818	235.686	14.581	17.589
10	Kacang Merah	-	-	-	-	-	-
11	Kacang Panjang	1.188	119.475	1.386	160.558	1.142	143.659
12	Kangkung	1.729	107.011	1.976	132.435	1.918	123.883
13	Kembang Kol	1	10	3	44	5	870
14	Kentang	2	130	-	-	1	40
15	Ketimun	1.343	137.122	1.482	193.246	1.292	178.576
16	Kubis	3	206	2	25	6	510

NO	JENIS TANAMAN	TAHUN 2019		TAHUN 2020		TAHUN 2021*	
		LUAS PANEN (HA)	PROUKSI (KUINTAL)	LUAS PANEN (HA)	PROUKSI (KUINTAL)	LUAS PANEN (HA)	PRODUKSI (KUINTAL)
17	Labu Siem	21	908	15	2.250	14	329
18	Lobak	-	-	-	-	-	-
19	Melon	47	3.683	76	5.162	24	1.692
20	Paprika	-	-	-	-	-	-
21	Petsai/Sawi	980	74.028	1.030	70.539	986	67.858
22	Semangka	91	13.595	172	34.376	124	8.374
23	Stroberi	-	-	-	-	1	64
24	Terung	535	50.422	592	70.211	484	53.866
25	Tomat	153	8.298	220	18.935	178	11.901
26	Wortel	37	3.001	17	1.242	16	2.156

Sumber: SIPD Provinsi Banten, 2022

Hubungan keterkaitan aliran komoditas pertanian unggulan antar daerah/wilayah di Provinsi Banten, terjadi baik antar daerah internal maupun dengan daerah luar (*external region*). Interaksi antar wilayah ini terjadi karena adanya saling melengkapi kebutuhan. Pada satu daerah ada yang kelebihan produksi (*surplus*) suatu komoditas, sedangkan daerah lainnya kekurangan (*minus*) produksi komoditas tersebut.

Tabel 2.124
Produksi Tanaman Buah buahan dan Sayuran Tahunan Menurut Jenis Tanaman di Provinsi Banten Tahun 2019-2022

NO	JENIS TANAMAN	TAHUN			
		2019	2020	2021	2022
1	Alpukat	20.468	20.192	14.444	24 026
2	Anggur	-	7	80	85
3	Apel	1	-	-	-
4	Belimbing	15.627	17.590	14.493	13 395
5	Duku	18.564	32.592	20.233	45 962
6	Durian	464.360	324.882	294.561	596 154
7	Jambu Air	28.062	72.785	48.573	75 076
8	Jambu Biji	40.675	66.893	51.637	57 649
9	Jengkol	63.565	122.021	86.051	7 238
10	Jeruk Besar	1.186	3.789	688	669
11	Jeruk Siam	.	.	.	7 238
12	Mangga	5.995	7.116	9.747	433 462
13	Manggis	102.692	127.935	49.339	47 614
14	Melinjo	271	696	-	500 476
15	Nangka	545.292	495.665	476.802	66 293
16	Nenas	48.524	62.898	59.296	3 444
17	Pepaya	5.055	3.691	3.883	153 246
18	Petai	137.454	207.982	198.398	134 705
19	Pisang	107.406	119.965	106.575	2 931 786
20	Rambutan	2.573.421	2.902.658	2.846.834	385 451

NO	JENIS TANAMAN	TAHUN			
		2019	2020	2021	2022
21	Salak	172.180	223.209	313.960	19 854
22	Sawo	4.000	9.237	13.717	28 720
23	Sirsak	16.943	39.101	22.954	32 232
24	Sukun	31.368	48.232	39.477	81 446

Sumber: SIPD Provinsi Banten, 2022

Berdasarkan fenomena tersebut, maka perlu dilakukan suatu identifikasi pola ruang aliran komoditas pertanian unggulan di Provinsi Banten. Hal ini cepat atau lambat akan berdampak bagi kelangsungan perkembangan Provinsi Banten.

Tabel 2.125
Luas Panen, Produksi, dan Produktivitas Tanaman Biofarmaka menurut Jenis Tanaman di Provinsi Banten Tahun 2019-2021

NO	JENIS TANAMAN	2019		2020		2021*	
		LUAS PANEN (M ²)	PRODUKSI (KG)	LUAS PANEN (M ²)	PRODUKSI (KG)	LUAS PANEN (M ²)	PRODUKSI (KG)
1	Dlingo	900	670	2.350	1.320	-	-
2	Jahe	401.218	847.959	613.898	1.176.816	1.112.030	1.926.635
3	Kapulaga	66.832	59.115	116.613	94.912	82.732	76.704
4	Keji Beling	8.272	22.262	8.602	9.439	-	-
5	Kencur	332.640	538.215	739.931	1.004.477	1.081.566	1.748.971
6	Kunyit	428.478	1.004.713	324.448	1.185.735	303.993	667.836
7	Laos	436.717	1.708.473	692.600	2.092.990	928.490	2.635.336
8	Lempuyang	8.219	9.281	32.772	133.957	28.349	37.451
9	Lidah Buaya	1.928	4.359	4.744	5.685	2.229	1.556
10	Mahkota Dewa	5.058	124.577	2.687	63.169	2.205	64.578
11	Mengkudu	100.520	141.251	22.611	50.524	47.941	51 692
12	Sambiloto	1.275	4.585	20.960	9.040	1.833	3.549
13	Temuireng	5.201	5.724	3.117	6.033	6.597	7.329
14	Temukunci	10.218	5.980	22.688	86.247	18.795	60.235
15	Temulawak	2.131	3.975	36.261	52.058	22.846	24 867

Sumber: SIPD Provinsi Banten, 2022

Salah satu parameter penting pada subsektor peternakan adalah parameter pemotongan ternak. Dengan parameter pemotongan ternak yang dikaitkan dengan jumlah ternak pada RPH/TPH, dapat diketahui berapa besar produksi daging hasil pemotongan di suatu wilayah. Jumlah unit pemotongan ternak atau RPH/TPH pada Tahun 2020 ada sebanyak 21 unit yang tersebar di Provinsi Banten.

Tabel 2.126
Produksi Daging Ternak Menurut Kabupaten/Kota dan Jenis Ternak di
Provinsi Banten Tahun 2021-2022 (Kg)

NO	KAB/KOTA	TAHUN 2021*			TAHUN 2022		
		SAPI	KAMBING	DOMBA	SAPI	KAMBING	DOMBA
1	Kab. Pandeglang	276.725	29.229	15.857	21 569,46	10 581,91	37 822,12
2	Kab. Lebak	1.048.697	317.338	449.285	259 226,69	284 769,10	371 677,00
3	Kab. Tangerang	2.015.602	596.500	922.900	1 663 722,87	640 139,94	943 740,76
4	Kab. Serang	1.065.890	358.890	922.900	778 350,34	381 915,09	719 576,74
5	Kota Tangerang	8.634.868	589.795	79.286	7 985 085,26	908 743,89	348 285,68
6	Kota Cilegon	743.688	25.053	-	948 654,52	77 318,33	33 811,70
7	Kota Serang	2.334.182	98.124	61.667	1 479 712,16	62 775,66	170 803,62
8	Kota Tangerang Selatan	4.442.499	13.576	33.778	4 106 365,48	244 445,70	29 331,44
PROVINSI BANTEN		20 562 151,00	2.028.505	2.485.673	17 242 686,78	2 610 689,62	2 655 049,06

Sumber: SIPD Provinsi Banten, 2022

Produksi daging ternak seperti sapi, kambing dan domba di Provinsi Banten masih menjadi 3 jenis hewan yang primadona bagi masyarakat. Terdata bahwa pada tahun 2021 adanya penurunan produksi daging ternak sapi yaitu dari produksi sebesar 20 562 151,00 kg di tahun 2021 menjadi 17 242 686,78 kg pada tahun 2022. Sementara itu untuk tahun 2022 disusul oleh produksi daging jenis domba dan kambing, dengan besaran secara berturut-turut yaitu 2 655 049,06 kg dan 2.485.673 kg, jenis daging tersebut mengalami peningkatan produksi dari tahun 2021 ke tahun 2022, untuk lebih jelasnya dapat melihat pada tabel di atas.

Tabel 2.127
Produksi Daging Unggas Menurut Kabupaten/Kota dan Jenis Ternak di
Provinsi Banten Tahun 2021-2022 (Kg)

KAB/KOTA	TAHUN 2021				TAHUN 2022			
	AYAM KAMPUNG	AYAM PETELUR	AYAM PEDAGING	ITIK	AYAM KAMPUNG	AYAM PETELUR	AYAM PEDAGING	ITIK
Kab. Pandeglang	1 029 399,14	136 836,25	-	11 165,00	1 186 349,40	142 765,20	-	13 864,00
Kab. Lebak	1 718 956,86	78 895,99	-	86 501,83	1 773 723,81	81 053,19	-	88 033,64
Kab. Tangerang	1 455 736,00	2 707 103,00	-	203 033,00	852 624,36	2 400 846,49	-	102 815,98
Kab. Serang	122 859,00	117 969,00	-	2 117 663,00	155 750,01	162 607,34	-	2 223 546,40

KAB/KOTA	TAHUN 2021				TAHUN 2022			
	AYAM KAMPUNG	AYAM PETELUR	AYAM PEDAGING	ITIK	AYAM KAMPUNG	AYAM PETELUR	AYAM PEDAGING	ITIK
Kota Tangerang	393 039,00	49 166,00	-	95 073,00	400 899,48	50 920,39	-	97 479,04
Kota Cilegon	164 790,12	-	-	4 747,05	110 784,06	-	-	2 416,80
Kota Serang	65 690,24	-	-	85 045,40	75 705,66	-	-	78 616,02
Kota Tangerang Selatan	150 762,96	96 510,46	-	283 057,52	68 609,07	92 439,09	-	151 686,40
PROV BANTEN	5 101 233,32	3 186 480,70	-	2 886 285,80	4 624 445,85	2 930 631,70	-	2 758 458,28

Sumber: SIPD Provinsi Banten, 2022

Lebih lanjut di tabel di atas menginformasikan terhadap produksi daging dan telur yang dihasilkan dari hewan ternak jenis unggas Tahun 2021-2022 di Provinsi Banten. menggambarkan produksi daging unggas di Provinsi Banten pada tahun 2022 jenis ayam kampung mencatatkan produksi daging yang lebih besar daripada jenis ternak lainnya. Besaran produksi ayam kampung di tahun 2022 yaitu dari 5 101 233,32 kg (tahun 2021) menjadi 4 624 445,85 kg (tahun 2022). Sementara itu untuk komoditas telur di tahun 2022 ayam kampung menghasilkan sebesar 26 319 195,00 kg, untuk lebih jelasnya dapat melihat pada tabel di bawah ini.

Tabel 2.128
Produksi Telur Unggas Menurut Kabupaten/Kota dan Jenis Ternak di Provinsi Banten Tahun 2021-2022 (Kg)

NO	KAB/KOTA	TAHUN 2021			TAHUN 2022		
		AYAM KAMPUNG	AYAM TELUR	ITIK	AYAM KAMPUNG	AYAM TELUR	ITIK
1	Kab. Pandeglang	8 446 727,00	-	259 924,00	8 500 000,00	-	263 662,91
2	Kab. Lebak	3 681 800,00	-	401 666,00	3 681 800,00	-	406 652,81
3	Kab. Tangerang	4 087 163,00	-	3 187 276,00	4 522 978,00	-	3 232 667,64
4	Kab. Serang	7 106 060,00	-	6 408 641,09	7 106 060,00	-	6 504 770,71
5	Kota Tangerang	721 158,00	-	170 594,88	721 158,00	-	172 869,36
6	Kota Cilegon	5 192,00	-	90 084,00	5 192,00	-	91 293,22
7	Kota Serang	1 697 569,00	-	515 143,20	1 697 569,00	-	520 995,66
8	Kota Tangerang Selatan	84 438,00	-	15 574,51	84 438,00	-	15 808,13
PROVINSI BANTEN		25 830 107,00	-	11 048 903,68	26 319 195,00	-	11 208 720,44

Sumber: SIPD Provinsi Banten, 2022

D. Bidang Urusan Kehutanan

Berbicara urusan kehutanan di Provinsi Banten, sebagaimana dalam Perda Provinsi Banten Nomor 5 Tahun 2017 tentang Perubahan RTRW Provinsi Banten terdapat kawasan hutan

lindung dan hutan produksi. Pada pola ruang di Provinsi Banten terdapat kawasan hutan lindung yang memiliki luas lebih kurang sebesar 10.387,29 Ha yang tersebar berada di wilayah Kabupaten Serang, Kabupaten Pandeglang, Kabupaten Lebak, Kabupaten Tangerang dan Kota Cilegon. Juga terdapat kawasan Taman Hutan Raya Banten dengan luas lebih kurang sebesar 1.595,90 Ha yang berada di wilayah Kabupaten Pandeglang (Gunung Aseupan) dan Kawasan Hutan dengan Tujuan Khusus (KHDTK) Carita di wilayah Kabupaten Serang dan Kabupaten Pandeglang dengan luas lebih kurang sebesar 1.505,65 Ha.

Tabel 2.129
Capaian Terkait Kehutanan Tahun 2018-2022

NO	INDIKATOR	SATUAN	TAHUN				
			2018	2019	2020	2021	2022
1	Rehabilitasi Hutan dan Lahan	Ha	1417,33	1431,23	1841	5.165,89	5.155,15
2	Pengembangan Perhutanan Sosial	Ha	0	0	0	11783,85	11783,85
3	Penguatan Kesatuan Pengelolaan Hutan (KPH)	Unit	1	1	1	1	1

Sumber: SIPD Provinsi Banten, 2022

Lebih daripada itu pada pola ruang di Provinsi Banten dalam aturan yang sama juga terdapat kawasan dengan peruntukan hutan produksi lebih kurang 84.217,45 Ha yang terbagi menjadi 39.008,40 Ha hutan produksi terbatas dan 45.209,04 Ha sebagai hutan produksi tetap.

Tabel 2.130
Indikator Kinerja Urusan Kehutanan Tahun 2018-2022 (Persen)

INDIKATOR	TAHUN				
	2018	2019	2020	2021	2022
Rasio Cakupan Tutupan Hutan (%)	32,41	39,53	45,46	45,99	48,04

Sumber: SIPD Provinsi Banten, 2022

Tabel di atas adalah realisasi terhadap indikator kinerja urusan kehutanan Tahun 2018-2022 selama masa pelaksanaan RPJMD Provinsi Banten Tahun 2017-2022. Hal positif ditunjukkan dengan rasio cakupan tutupan hutan yang mana setiap tahunnya mengalami peningkatan dari tahun 2018 sampai dengan tahun 2022.

Tabel 2.131
Indikator Pelayanan Umum Bidang Urusan Kehutanan
Tahun 2018-2022

No	INDIKATOR	Satuan	2018	2019	2020	2021	2022
1	Luas Sempadan Pantai	Ha	3.202,73	3.202,73	3.202,73	3.202,73	3.202,73
2	Luas Sempadan Sungai	Ha	27.195,73	27.195,73	27.195,73	27.195,73	27.195,73
3	Luas Kawasan Sekitar Danau/Waduk	Ha	493,31	493,31	493,31	493,31	493,31
4	Luas Kawasan Suaka Alam	Ha	5.095,05	5.095,05	5.095,05	5.095,05	5.095,05
5	Luas Kawasan Pantai Berhutan Bakau	Ha	2.992,32	2.992,32	2.992,32	2.992,32	2.992,32
6	Luas Taman Nasional	Ha	137.708,46	137.708,46	137.708,46	137.708,46	137.708,46
7	Luas Taman Hutan Raya	Ha	1.595,90	1.595,90	1.595,90	1.595,90	2.471,51
8	Luas Taman Wisata Alam	Ha	1.248,15	1.248,15	1.248,15	1.248,15	1.248,15
9	Luas Kawasan Cagar Budaya Dan Ilmu Pengetahuan	Ha	6.069,78	6.069,78	6.069,78	6.069,78	6.069,78
10	Jumlah Lokasi Pencemaran Air	Lokasi	9	8	8	8	8
11	Jumlah Lokasi Pencemaran Air	Lokasi	21	21	22	22	22
12	Memiliki Pengolahan Limbah	Perusahaan	0	250	250	250	250
13	Tidak Memiliki Pengolahan Limbah	Perusahaan	0	0	0	0	0
14	Luas Kawasan Hutan Suaka Alam	Ha	3.542,70	3.542,70	3.542,70	3.542,70	3.542,70
15	Luas Kawasan Hutan Pelestarian Alam	Ha	140.552,51	140.552,51	140.552,51	140.552,51	140.552,51
16	Luas Hutan Lindung	Ha	10.396,78	10.396,78	10.396,78	10.396,78	10.396,78
17	Luas Hutan Produksi	Ha	25.639,88	25.639,88	25.639,88	25.639,88	25.639,88
18	Luas Kawasan Hutan Produksi Terbatas	Ha	58.647,67	58.647,67	58.647,67	58.647,67	58.647,67
19	Luas Hutan Ulayat/Adat	Ha	3.019	3.019	3.019	5.767,22	5.767,22
20	Perusahaan yang Memiliki HPH	Perusahaan	1	1	1	1	1
21	Kawasan Hutan yang dikelola Rakyat	Ha	7.021,60	7.021,60	8.390,25	11.783,85	11.783,85
22	Kayu Dicuri	M3	0	0	0	0	0
23	Luas Kerusakan Kawasan Hutan	Ha	8.561,64	8.411,33	7.133,03	7.133,03	5.799,65
24	Luas Kawasan Reklamasi Hutan	Ha	0	0	0	0	0
25	Luas Kawasan Reboisasi Hutan	Ha	234,76	100,35	329,50	329,50	0
26	Kebakaran Hutan	Ha	0	100,30	0	0	0

No	INDIKATOR	Satuan	2018	2019	2020	2021	2022
27	Produksi Dan Nilai Hasil Hutan Kayu	M3	163.323,30	276.925,05	178.109,51	147.654,29	140.675,45
28	Produksi Dan Nilai Hasil Hutan Non Kayu	Rp	0	0	0	0	9.470.409.000

Sumber: SIPD Provinsi Banten, 2022

Produksi hasil hutan yang berupa kayu di Provinsi Banten pada tahun 2021 berupa kayu bulat sebanyak 16,11 ribu m³ yang terdiri dari kayu jati dan kayu rimba. Produksi kayu jati pada tahun 2021 sebesar 6,36 ribu m³, dengan nilai produksi 11,10 miliar rupiah, sedangkan produksi kayu rimba sebesar 9,75 ribu m³ dengan nilai 2,13 miliar rupiah sebagaimana yang disajikan pada tabel di bawah.

Tabel 2.132
Produksi Kayu Jati dan Kayu Rimba Tahun 2016-2022

TAHUN	KAYU JATI		KAYU RIMBA	
	PRODUKSI (m ³)	NILAI PRODUKSI (RP)	PRODUKSI (m ³)	NILAI PRODUKSI (RP)
2016	2.192,24	4.671,00	3.131,88	1.855,00
2017	11.694,52	27.886,79	5.865,35	1.951,57
2018	14.178,38	22.963,48	7.364,19	2.272,87
2019	17.033,71	26.438,44	13.711,34	3.772,52
2020	14.543,84	19.066,40	5.370,50	1.129,78
2021	6.357,37	11.098,87	9.751,19	2.128,87
2022	3 203,96	5 805,38	9 427,00	8 179,66

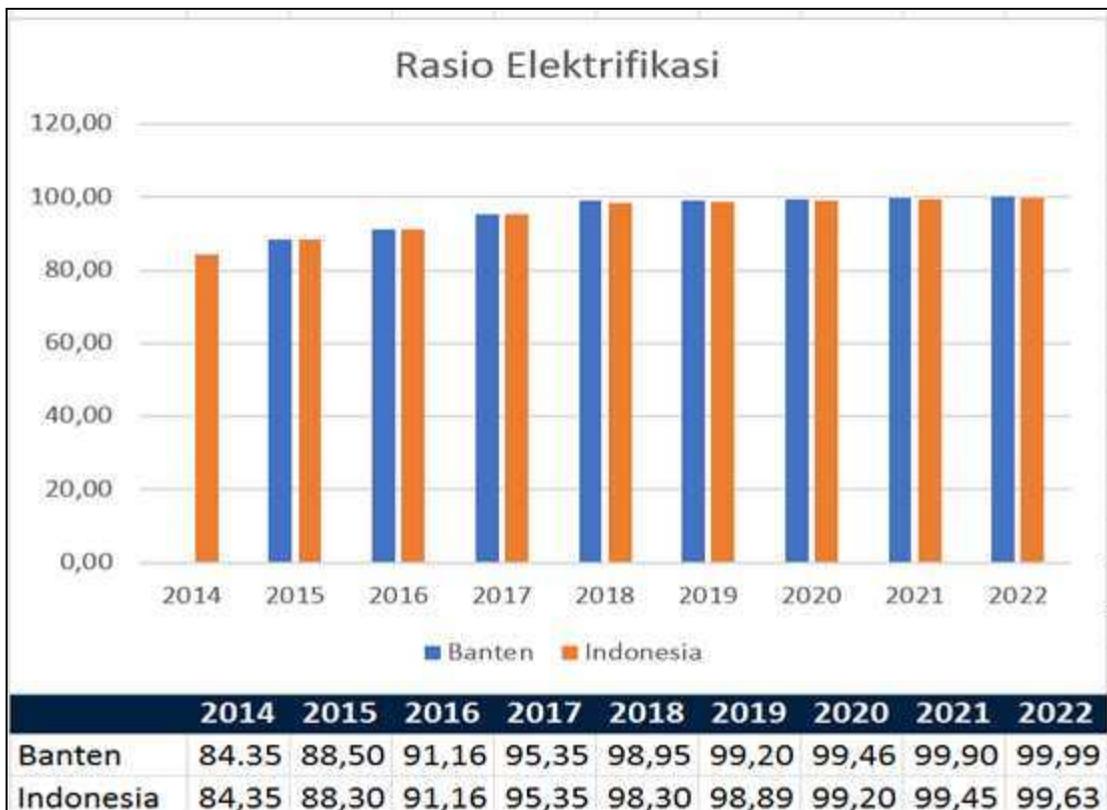
Sumber: SIPD Provinsi Banten, 2022

E. Bidang Urusan Energi dan Sumber Daya Mineral

Pada aspek infrastruktur listrik dan energi, tingkat keberhasilan penanganan listrik dapat dilihat dari rasio elektrifikasi desa dan rumah tangga. Sektor listrik menjadi salah satu sektor yang strategis bukan saja untuk wilayah Provinsi Banten tapi juga untuk wilayah Jawa-Bali. Dari sisi supply, di Provinsi Banten terdapat dua pembangkit listrik yang masuk dalam jaringan listrik koneksi Jawa-Bali, yaitu PTLU Suralaya di Kota Cilegon yang dikelola oleh PT. Indonesia Power dan PLTU Labuan di Kabupaten Pandeglang. Dari sisi demand, distribusi atau penjualan listrik PLN di Provinsi Banten dilakukan oleh PT. PLN Distribusi Jakarta Raya dan Tangerang dan PT. PLN Distribusi Jawa Barat dan Banten.

Gambar di bawah menunjukkan realisasi rasio elektrifikasi antara Provinsi Banten dengan Nasional, diketahui bahwa di Tahun

2022 Provinsi Banten telah mencatatkan realisasi rasio elektrifikasi lebih kurang sebesar 99,9 9persen. Sementara itu berdasarkan data Kementerian Energi dan Sumber Daya Mineral menginformasikan bahwa realiasasi rasio elektrifikasi nasional di tahun 2022 sebesar 99,63 persen. Meskipun capaian rasio eletrifikasi Provinsi Banten Realisasi capaian Rasio Elektrifikasi tahun 2022 adalah 99,99% berdasarkan data basis PLN dari Dirjen Ketenagalistrikan Tahun 2022. Berdasarkan data rumah tangga berlistrik untuk pengukuran RE tersebut, terdapat 498 rumah tangga yang berstatus belum berlistrik dan berlokasi hanya di wilayah Kabupaten Lebak, Keberadaan data mutakhir baseline Rasio Elektrifikasi tahun 2022 tersebut membuat data-data hasil pengukuran di tahun 2018-2022 tidak digunakan lagi sebagai acuan.



Gambar 2.25

Perkembangan Perbandingan Realisasi Rasio Elektrifikasi di Provinsi Banten dengan Nasional Tahun 2014-2022

(Sumber: SIPD Provinsi Banten, 2022)

Lebih lanjut di tahun 2022 sebagaimana data yang disajikan pada tabel di bawah sekitar 99, 56 persen rumah tangga di Provinsi Banten memiliki sumber penerangan utama berasal dari listrik PLN, 0,24 persen rumah tangga memiliki sumber penerangan utama dari listrik non-PLN, dan 0,20 persen lainnya bukan merupakan

pengguna listrik. Dari sumber yang sama, tercatat bahwa 84,98 persen rumah tangga di Provinsi Banten telah menempati tempat tinggal milik sendiri, dan sisanya masih belum memiliki tempat tinggal milik sendiri. Kedepannya Pemerintah Provinsi Banten akan terus berupaya serta berakselerasi mengembangkan potensi Energi Baru Terbarukan (EBT) yang cukup besar, seperti energi biomasa, energi mikro hidro, energi gelombang, energi angin, dan energi surya, yang kesemuanya apabila dikembangkan sebagai energi primer untuk membangkitkan tenaga listrik juga dapat mendatangkan devisa serta hilir dari cita-cita tersebut membantu Pemerintah Pusat dalam Program Diversifikasi Energi.

Tabel 2.133
Sumber Utama Penerangan Rumah Tangga Tahun 2021-2022 (Persen)

NO	KABUPATEN/ KOTA	2021			2022		
		LISTRIK	BUKAN LISTRIK	JUMLAH	LISTRIK	BUKAN LISTRIK	JUMLAH
1	Kab. Pandeglang	100	0	100	99,83	0,17	100
2	Kab. Lebak	99,55	0,45	100	9,36	1,64	100
3	Kab. Tangerang	100	0	100	100	0	100
4	Kab. Serang	100	0	100	99,88	0,12	100
5	Kota Tangerang	100	0	100	100	0	100
6	Kota Cilegon	100	0	100	100	0	100
7	Kota Serang	100	0	100	100	0	100
8	Kota Tangerang Selatan	100	0	100	100	0	100
Provinsi Banten		99,82	99,55	0,45	99,80	0,20	100

Sumber: SIPD Provinsi Banten, 2022

Tabel di bawah adalah realisasi terhadap indikator kinerja urusan energi dan sumber daya mineral tahun 2018-2022 selama masa pelaksanaan RPJMD Provinsi Banten Tahun 2017-2022. Pada tahun 2022 indikator Kontribusi Sektor Pertambangan terhadap PDRB mengalami penurunan realisasi sebesar 0,07 persen dari 0,68 persen (tahun 2020) menjadi 0,55 persen, hal ini dimungkinkan terjadi akibat ketidakpastian hukum terkait kewenangan Provinsi di sub sektor mineral dan batubara pasca terbitnya Undang-undang Nomor 3 Tahun 2020 tentang Perubahan Undang-undang Nomor 4 Tahun 2009 tentang Pertambangan Mineral dan Batubara dan Undang-undang Nomor 11 Tahun 2021 tentang Cipta Kerja yang

menghapus semua kewenangan Provinsi dalam pengelolaan mineral dan batubara, hal tersebut berdampak kepada tidak dapat dilaksanakannya pelaksanaan program dan kegiatan terkait mineral dan batubara di tahun 2022.

Tabel 2.134
Indikator Kinerja Urusan Energi dan Sumber Daya Mineral
Tahun 2018-2022 (Persen)

NO	INDIKATOR	TAHUN				
		2018	2019	2020	2021	2022
1	Persentase Pertumbuhan Sektor Sumber Daya Mineral (%)	12,50	18,43	-	-	-
2	Kontribusi Sektor Pertambangan Terhadap PDRB (%)	-	-	0,68	0,61	0,55

Sumber: SIPD Provinsi Banten, 2022

Jumlah perusahaan pertambangan di Provinsi Banten pada tahun 2023 adalah sebanyak 155 perusahaan, dimana yang terbanyak adalah perusahaan pertambangan andesit (64 perusahaan), pasir kuarsa (21 perusahaan), dan pasir darat (20 perusahaan). Jumlah perusahaan ini menurun 16,22 persen dari tahun 2021. Jika dilihat berdasarkan wilayah penambangannya, pada tahun 2022, jenis bahan tambang emas memiliki area tambang terluas yaitu mencapai 7,76 ribu hektar, diikuti oleh area tambang batu gamping seluas 6,31 ribu hektar, dan area tambang pasir laut seluas 5,83 ribu hektar.

Tabel 2.135
Luas Wilayah Pertambangan Menurut Jenis Bahan Tambang di Provinsi
Banten Tahun 2020-2022 (Hektar)

Jenis Tambang	TAHUN		
	2020	2021	2022
1. Batubara	5 616,00	5,00	5,00
2. Emas	436,44	7 764,60	7 764,60
3. Perak	3 545,88		
4. Andesit	2 530,03	3 953,33	3 953,33
5. Zeolit	101,20	0,60	0,65
6. Galena	518,00	518,00	518,00
7. Pasir Dar	399,24	5 798,20	253,00
8. Pasir Kuarsa	1 066,16	1 031,16	1 126,00
9. Pasir Kali (Sungai)	-	-	-
10. Bentonit	66,80	60,30	72,00
11. Tanah Liat	237,90	273,90	238,00
12. Tanah Urug	5,90	5,00	46,00
13. Batu Gamping	6 994,20	6 229,40	6 307,00
14. Tras/	428,00	394,00	389,00
15. Pasir Besi	10,00	10,00	10,00
16. Pasir Laut	26 886,99	10 487,23	5 853,00

Jenis Tambang	TAHUN		
	2020	2021	2022
17. Makadam	-	-	-
18. Feldspar	5,00	-	-
19. Breksi Tufaan	-	-	-
20. Seng/Zn/	-	-	-
21. Mangan	-	-	-
22. Dolomit	272,00	272,00	272,00

Sumber: SIPD Provinsi Banten, 2022

Diterapkannya kebijakan konversi bahan bakar dari minyak tanah ke gas pada tahun 2007 telah memunculkan berbagai permasalahan di tingkat masyarakat dan dunia usaha di dalam memenuhi kebutuhan energinya. Di Banten, implementasi kebijakan tersebut dihadapkan pada ketidaksiapan adaptasi sistem institusi (produsen dan distributor) dan teknologi (mencakup stasiun pengisian, tabung dan kompor gas, kendaraan pengangkut) di dalam mengantisipasi perubahan dan ketidakpastian yang dimunculkannya. Pada tingkat masyarakat dan dunia usaha, pilihan adaptasi terhadap bahan bakar pengganti di dalam merespon kebijakan konversi bahan bakar minyak juga ditentukan oleh potensi ketersediaan energi alternatif di tingkat lokal. Jenis- jenis energi alternatif akan menjadi pilihan manakala memiliki tingkat biaya ekonomi yang lebih rendah dibandingkan dengan bahan bakar gas. Sumber energi alternatif dan penyediaannya perlu dihadirkan untuk memberikan pilihan bagi masyarakat dan dunia usaha di dalam memenuhi kebutuhan energi sesuai dengan kapasitas adaptasi ekonomi dan budaya yang dimilikinya.

Tabel 2.136
Realisasi Penjualan Gas Kota Triwulanan Pada
Tahun 2015-2022 (Meter Kubik)

TAHUN	TRIWULAN				JUMLAH
	I	II	III	IV	
2015	410.337.224	386.537.692	403.030.991	419.104.492	1.619.010.401
2016	394.256.619	385.010.685	339.414.335	347.059.780	1.465.741.419
2017	332.449.891	349.581.054	351.726.889	358.445.347	1.329.203.181
2018	386.633.999	397.717.618	466.648.379	490.462.732	1.741.462.728
2019	384.822.277	353.683.006	408.897.530	388.269.863	1.535.672.677
2020	400.751.805	374.815.046	400.653.703	373.870.877	1.550.091.430
2021	400 751 804	374 815 047	400 653 702	373 870 877	1 550 091 430
2022	410 173 884	391 637 423	414 058 544	393 331 408	1 609 201 259

Sumber: SIPD Provinsi Banten, 2022

F. Bidang Urusan Perdagangan

Sektor perdagangan merupakan sektor potensial besar untuk dikembangkan dikemudian hari dan tentunya dapat menjadi salah satu pengungkit pertumbuhan ekonomi bagi wilayah Kabupaten/Kota di Provinsi Banten. Tabel di bawah menunjukkan realisasi indikator kinerja urusan perdagangan tahun 2018-2022 selama masa pelaksanaan RPJMD Provinsi Banten Tahun 2017-2022.

Tabel 2.137
Indikator Kinerja Urusan Perdagangan Tahun 2018-2022 (Persen)

NO	INDIKATOR	TAHUN				
		2018	2019	2020	2021	2022
1	LPE Sektor Perdagangan (%)	10,90	11,27	-2,86	1,84	3,95
2	Tingkat Inflasi Bahan Pokok dan Bahan Strategis (%)	4,00	2,47	-	-	-
3	Tingkat Inflasi Bahan Pokok (%)	-	-	-2,86	2,43	3,29

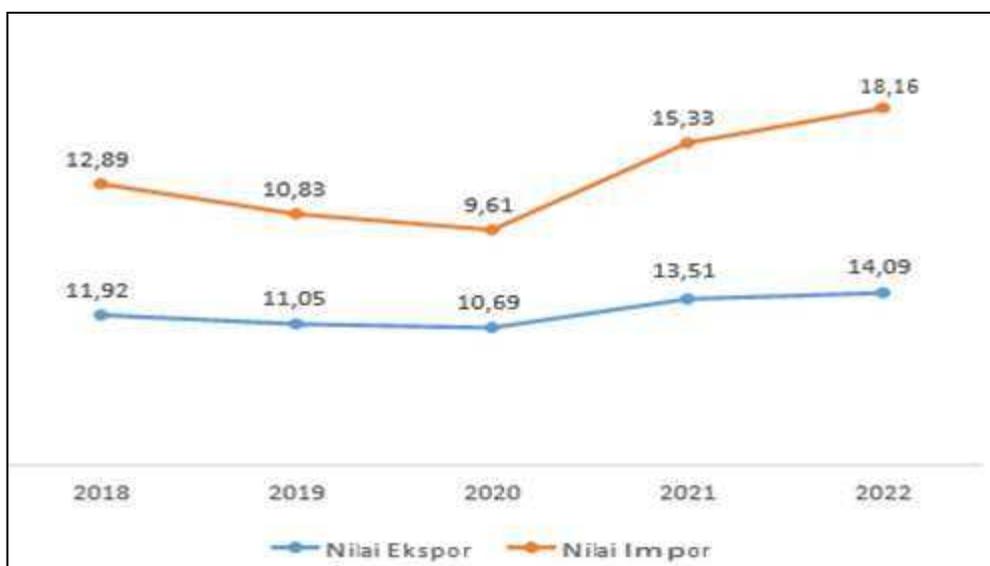
Sumber: SIPD Provinsi Banten, 2022

Nilai ekspor Provinsi Banten Tahun 2022 sebagaimana yang disajikan pada tabel di bawah yaitu lebih kurang sebesar US\$ 14,09 miliar, naik dari tahun sebelumnya yang sebesar US\$ 13,51 miliar. Sektor industri pengolahan memberikan kontribusi terbesar pada ekspor Provinsi Banten, yaitu sebesar US\$13,79 miliar (97,81%), sementara sisanya berasal dari sektor migas US\$158,55 juta (1,12%), sektor pertanian US\$148,97 juta (1,05%), serta sektor pertambangan dan lainnya US\$0,85 juta (0,01%).

Tabel 2.138
Neraca Perdagangan Luar Negeri Provinsi Banten
Tahun 2018-2022 (Juta US\$)

TAHUN	NILAI EKSPOR	NILAI IMPOR	EKSPOR NETO
2018	11 920,74	12 893,94	- 973,20
2019	11 045,60	10 828,51	217,09
2020	10 687,43	9 608,77	1 078,66
2021	13 511,51	15 326,30	- 1 814,79
2022	14 094,69	18 159,51	18 160,51

Sumber: SIPD Provinsi Banten, 2022



Gambar 2.26
Nilai Ekspor (FOB) dan Nilai Impor (CIF) Provinsi Banten Tahun 2018-2022 (miliar US\$)

(Sumber: SIPD Provinsi Banten, 2022)

Nilai impor Provinsi Banten tahun 2021 sebesar US\$ 15,33 miliar, naik 59,50 persen dibandingkan nilai impor tahun sebelumnya yang sebesar US\$ 9,61 miliar. Sebagian besar impor tersebut berupa bahan baku dan bahan penolong sebesar US\$ 1.484,35 Juta (97,39 persen), sedangkan sisanya berupa barang modal US\$ 286,57 juta (1,87 persen) dan barang konsumsi US\$ 113,24 juta (0,74 persen).

Nilai ekspor Provinsi Banten tahun 2022 sebesar US\$14,09 miliar, meningkat 4,32 persen dari tahun sebelumnya yang sebesar US\$13,51 miliar. Sektor industri pengolahan memberikan kontribusi terbesar pada ekspor Provinsi Banten, yaitu sebesar US\$13,79 miliar (97,81%), sementara sisanya berasal dari sektor migas US\$158,55 juta (1,12%), sektor pertanian US\$148,97 juta (1,05%), serta sektor pertambangan dan lainnya US\$0,85 juta (0,01%).

Volume ekspor barang asal Provinsi Banten tahun 2022 mencapai 10,97 juta ton. Jika dilihat menurut pelabuhan, volume ekspor yang terbesar tahun 2022 di Provinsi Banten adalah melalui Pelabuhan Tanjung Priok yaitu sebanyak 4,01 juta ton dengan nilai 11,41 miliar US\$ atau lebih dari 81 persen dari total ekspor Banten.

Tabel 2.139
Nilai Ekspor Provinsi Banten Menurut Jenis Produk
Tahun 2018-2022 (US\$)

NO	JENIS PRODUK	NILAI EKSPOR				
		2018	2019	2020	2021	2022
1	Migas	56,38	8,61	2,73	15,45	158,55
2	Pertanian	22,55	33,35	71,21	74,36	148,97
3	Industri Pengolahan	11.841,25	11.003,04	10.602,49	13.420,15	13 786,32
4	Pertambangan dan lainnya	0,57	0,59	11	1,54	0,85

Sumber: SIPD Provinsi Banten, 2022

Lebih lanjut untuk perkembangan impor di Provinsi Banten Nilai impor Provinsi Banten Tahun 2022 sebesar US\$18,16 Milyar naik 18,49 persen dibandingkan nilai impor tahun sebelumnya yang sebesar US\$15,33 miliar. Sebagian besar impor tersebut berupa bahan baku dan bahan penolong sebesar US\$17,45 miliar (96,09%), sedangkan sisanya berupa barang modal US\$357,09 juta (1,97%) dan barang konsumsi US\$351,99 juta (1,94%).

Tabel 2.140
Nilai Impor Provinsi Banten Menurut Jenis Produk Barang
Tahun 2018-2022 (juta US\$)

NO	JENIS PRODUK	NILAI IMPOR				
		2018	2019	2020	2021	2022
1	Barang Konsumsi	311,19	208,18	186,8	286,56	351,99
2	Bahan Baku dan Bahan Penolong	11.870,45	10.334,75	9.173,30	14.926,49	17 450,43
3	Barang Modal	712,3	285,6	248,5	113,23	357,09
JUMLAH TOTAL		12.893,64	10.828,51	9.608,77	15.326,97	18 159,51

Sumber: SIPD Provinsi Banten, 2022

G. Bidang Urusan Perindustrian

Sektor urusan perindustrian merupakan bagian penting yang memiliki peran strategis dalam pertumbuhan perekonomian bagi wilayah Provinsi Banten, yaitu berada pada kawasan di wilayah utara Provinsi Banten. Sebagaimana yang tertuang dalam pola ruang Perda Provinsi Banten Nomor 5 Tahun 2017 tentang perubahan RTRW, lebih kurang sebesar 54.459,93 Ha diperuntukan sebagai kawasan industri yang tersebar 8 Kabupaten/Kota di wilayah Provinsi Banten.

Tabel 2.141
Indikator Kinerja Urusan Perdagangan Tahun 2018-2022 (Persen)

INDIKATOR	TAHUN				
	2018*	2019*	2020**	2021**	2022
LPE Sektor Perindustrian (%)	6,63	6,02	-4,67	4,93	3,60

Sumber: SIPD Provinsi Banten, 2022

Tabel di atas adalah realisasi terhadap indikator kinerja urusan perdagangan tahun 2018-2022 selama masa pelaksanaan RPJMD Provinsi Banten Tahun 2017-2022. Terinformasikan bahwa LPE Sektor Perindustrian mengalami penurunan di tahun 2019 hingga Tahun 2020 pun demikian hal ini berbanding lurus dengan LPE Sektor Perdagangan yang juga mengalami penurunan di tahun 2020. Penurunan ini dimungkinkan akibat masih berlanjutnya Pandemi COVID-19 yang menyebabkan menurunnya aktivitas sektor perindustrian dan dunia usaha lainnya yang berdampak kepada terganggunya pencapaian indikator makro Provinsi Banten. Namun demikian di tahun 2022 mulai adanya pertumbuhan positif pada sektor perindustrian yang berimplikasi kepada meningkatnya presentase LPE Sektor Perindustrian.

Jumlah perusahaan industri besar dan sedang di Provinsi Banten pada tahun 2021 sebanyak 3.429 perusahaan, jumlah terbanyak berlokasi di Kabupaten Tangerang, yaitu sebanyak 1.860 perusahaan (46,22 persen), kemudian di Kota Tangerang sebanyak 824 perusahaan (32,15 persen), dan Kabupaten Serang sebanyak 381 perusahaan (10,56 persen), Kota Tangerang Selatan 196 perusahaan (4,95 persen), Kota Cilegon sebanyak 127 perusahaan (3,52 persen). Sedangkan di Kabupaten Pandeglang, Kabupaten Lebak dan Kota Serang masing-masing hanya terdapat 6 perusahaan, 28 perusahaan dan 7 perusahaan.

Tabel 2.142
Jumlah Perusahaan Industri Besar dan Sedang Menurut Kabupaten/Kota Tahun 2021

NO	KAB/KOTA	PERUSAHAAN (Unit)	TENAGA KERJA (Jiwa)	NILAI PRODUKSI (RIBU RUPIAH)
1	Kab Pandeglang	6	201	376.377.911
2	Kab Lebak	28	6.236	7.321.353.453
3	Kab Tangerang	1.860	339.615	246.285.358.501
4	Kab Serang	381	295.310	112.628.890.875

NO	KAB/KOTA	PERUSAHAAN (Unit)	TENAGA KERJA (Jiwa)	NILAI PRODUKSI (RIBU RUPIAH)
5	Kota Tangerang	824	176.598	166.019.743.150
6	Kota Cilegon	127	31.380	134.939.619.394
7	Kota Serang	7	273	786.280.915
8	Kota Tangerang Selatan	196	44.153	30.152.414.467
	Provinsi Banten	3.429	893.766	698.510.038.666

Sumber: SIPD Provinsi Banten, 2022

H. Bidang Urusan Transmigrasi

Sebagaimana yang diamanatkan dalam Undang-undang Nomor 23 Tahun 2014 tentang Pemerintahan Daerah, bahwa urusan transmigrasi merupakan salah satu pada urusan pemerintahan pilihan yang dapat dilaksanakan sesuai potensi daerah. Undang-undang Nomor 15 Tahun 1997 tentang Ketransmigrasian dan Peraturan Pemerintah Nomor 2 Tahun 1999 tentang Penyelenggaraan Transmigrasi, menyatakan bahwa transmigrasi adalah perpindahan penduduk Warga Negara Indonesia (WNI) yang berpindah secara sukarela ke Wilayah Pengembangan Transmigrasi atau Lokasi Permukiman Transmigrasi melalui pengaturan dan pelayanan pemerintah, singkatnya adalah perpindahan penduduk dari wilayah padat kepada wilayah yang masih jarang sehingga diperolehnya pemerataan penduduk. Namun demikian sebagai informasi bahwa Provinsi Banten adalah daerah yang bukan termasuk kepada tujuan transmigrasi.

2.1.4.4 Urusan Penunjang Pemerintahan

Urusan Penunjang Pemerintahan menjadi bagian dalam urusan pemerintahan untuk melaksanakan fungsi penunjang urusan pemerintahan yang menjadi kewenangan daerah meliputi:

A. Bidang Urusan Perencanaan

Perencanaan pembangunan daerah adalah suatu proses penyusunan tahapan-tahapan kegiatan yang melibatkan berbagai unsur pemangku kepentingan di dalamnya, guna pemanfaatan dan pengalokasian sumber daya yang ada, dalam rangka meningkatkan kesejahteraan sosial dalam suatu lingkungan wilayah/daerah dalam jangka waktu tertentu. Dimana untuk Bappeda selama beberapa tahun terakhir menyusun dokumen perencanaan jangka panjang

dan menengah yaitu: a) Dokumen Rencana Perencanaan Pembangunan Jangka Panjang Daerah (RPJPD) dengan ditetapkan melalui Peraturan Daerah Provinsi Banten Nomor 1 Tahun 2010 tentang Rencana Pembangunan Jangka Panjang Daerah Provinsi Banten Tahun 2005-2025; b) Dokumen Rencana Perencanaan Jangka Menengah Daerah (RPJMD) melalui Peraturan Daerah Provinsi Banten Nomor 7 Tahun 2017 tentang Rencana Pembangunan Jangka Menengah Daerah Provinsi Banten 2017-2022; c) Dokumen Rencana Pembangunan Jangka Menengah Daerah (RPJMD) perubahan melalui Peraturan Daerah Provinsi Banten Nomor 10 Tahun 2019 tentang Perubahan Atas Peraturan Daerah Nomor 7 Tahun 2017 tentang Rencana Pembangunan Jangka Menengah Daerah Provinsi Banten 2017-2022.

Bappeda juga setiap tahunnya menyusun Dokumen Rencana Kerja Tahunan atau Rencana Kerja Pemerintah Daerah (RKPD) dengan pengesahan Peraturan Kepala Daerah (Perkada). Setiap tahunnya Bappeda konsisten mengikuti Penghargaan Pembangunan Daerah (PPD) yang diselenggarakan oleh Bappenas dan juga sekaligus menjadi indikator kinerja Bappeda.

Tabel 2.143
Indikator Kinerja Urusan Perencanaan Tahun 2018-2022

NO	INDIKATOR	TAHUN				
		2018	2019	2020	2021	2022
1	Capaian Kesesuaian dengan Parameter Penilaian Dokumen Perencanaan Daerah (%)	54.17	58.33	83.33	70,83	75
2	Penilaian Perencanaan, Pengukuran, pelaporan dan capaian kinerja (Nilai)	B	B	B	B	BB

Sumber: SIPD Provinsi Banten, 2022

Pada tahun 2020 Provinsi Banten berhasil masuk dalam 10 besar nominasi dari Bappenas untuk Penghargaan Pembangunan Daerah (PPD) dan mendapatkan Dana Insentif Daerah. Untuk selanjutnya terjadi penurunan kesesuaian kriteria yang disebabkan kualitas dokumen perencanaan yang masih perlu banyak perbaikan.

B. Bidang Urusan Keuangan

Peraturan Pemerintah Nomor 58 Tahun 2005 tentang Pengelolaan Keuangan Daerah mengamanatkan pengelolaan keuangan daerah harus dikelola secara tertib, taat pada peraturan

perundang-undangan, efisien, ekonomis, efektif, transparan, dan bertanggung jawab dengan memperhatikan asas keadilan, kepatutan, dan manfaat untuk masyarakat.

Penilaian Badan Pemeriksa Keuangan (BPK) merupakan salah satu parameter dari kualitas pengelolaan keuangan di Kementerian/Lembaga maupun di level pemerintah daerah. Pada Tahun 2017, Pemerintah Provinsi Banten telah meraih opini BPK yaitu Wajar Tanpa Pengecualian. Hal ini dapat dianalisa sebagai salah satu upaya yang signifikan Pemerintah Provinsi Banten dalam meningkatkan kualitas pengelolaan keuangan daerah.

Tabel 2.144
Indikator Kinerja Urusan Keuangan pada BPKAD
Tahun 2017-2022

URAIAN	TAHUN					
	2017	2018	2019	2020	2021	2022
Opini BPK	Wajar Dengan	Wajar Tanpa	Wajar Tanpa	Wajar Tanpa	Wajar Tanpa	Wajar Tanpa
	Pengecualian (WDP)	Pengecualian (WTP)	Pengecualian (WTP)	Pengecualian (WTP)	Pengecualian (WTP)	Pengecualian (WTP)

Sumber: SIPD Provinsi Banten, 2022

Pemerintah Provinsi Banten sejak Tahun 2017 telah menggunakan sistem aplikasi terpadu antara e-planning, e-budgeting dan e-monev. Hal ini diharapkan dapat menjadi salah satu langkah dalam meningkatkan kualitas penyelenggaraan pemerintah daerah.

Sasaran pada Badan Pendapatan Daerah adalah meningkatnya pendapatan daerah yang optimal dengan Indikator kinerja rasio PAD terhadap pendapatan daerah, yang pada tabel di bawah menunjukkan bahwa di tahun 2020 sempat mengalami penurunan akibat Covid19 dan pada tahun 2021 mengalami kenaikan rasio PAD sudah di angka 60,31 persen dan di tahun 2022 di angka 73,21 persen rasio tersebut sudah melebihi target yang ditetapkan yaitu 64,44 persen.

Tabel 2.145
Indikator Kinerja Urusan Keuangan pada Bapenda
Tahun 2018-2022 (Persen)

INDIKATOR	TAHUN				
	2018	2019	2020	2021	2022
Rasio PAD terhadap pendapatan daerah	61,68	65,06	57,16	60,31	73,21

Sumber: SIPD Provinsi Banten, 2022

C. Bidang Urusan Kepegawaian

Berlakunya Undang-Undang Nomor 5 Tahun 2014 tentang Aparatur Sipil Negara, mengubah paradigma manajemen kepegawaian, dari administrasi pegawai menjadi manajemen Aparatur Sipil Negara (ASN). Dalam paradigma baru manajemen ASN memandang perlu ada perubahan dalam pengelolaan ASN, dari perspektif lama manajemen kepegawaian yang menekankan pada hak dan kewajiban individual pegawai menuju perspektif baru yang menekankan pada manajemen pengembangan SDM secara strategis.

Sejak berlakunya Undang-Undang Nomor 23 Tahun 2014 tentang Pemerintahan Daerah, kewenangan pendidikan menengah dari Kabupaten/Kota dipindahkan ke Provinsi. Dengan demikian berdasarkan data Badan Kepegawaian Daerah (BKD) Provinsi Banten, ASN tenaga pendidik dan kependidikan SMA/SMK dan sederajat dari Kabupaten/Kota pindah status ke Provinsi sejumlah 5.909 Orang. Pemerintah Provinsi Banten mempunyai jumlah ASN yang cukup memadai, yakni 9.588. Hal ini merupakan potensi human capital yang strategis dalam optimalisasi penyelenggaraan pemerintah daerah.

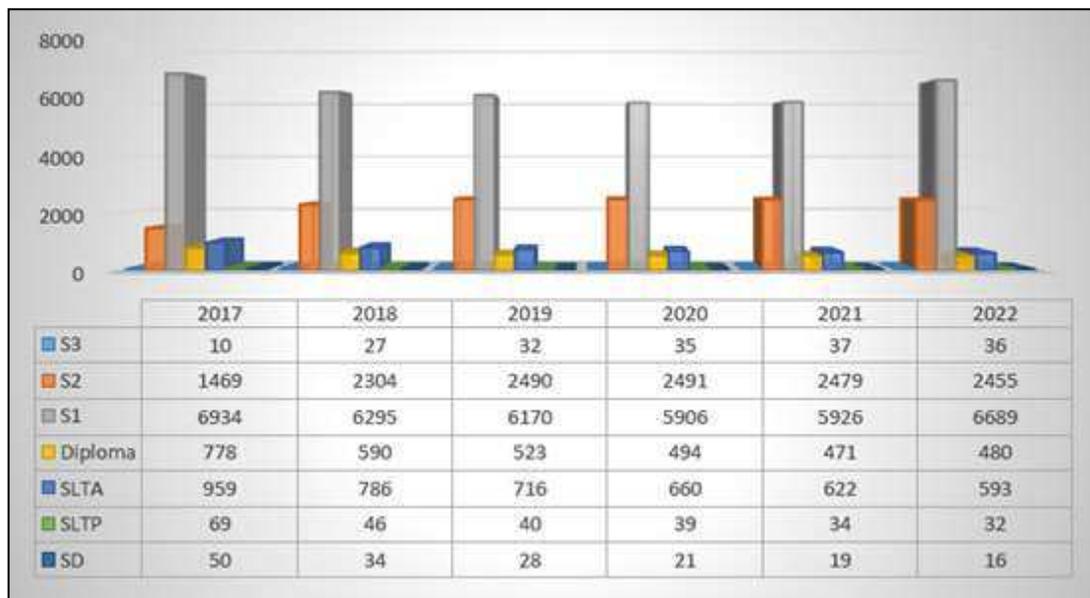
Tabel 2.146
Jumlah PNS menurut Tingkat Kepangkatan Tahun 2018-2022

NO	GOLONGAN/JABATAN	SATUAN	TAHUN				
			2018	2019	2020	2021	2022
1	Golongan IV	Jiwa	2.563	2.632	2.670	2.846	3.060
2	Golongan III	Jiwa	6.652	6.558	6.208	5.990	6.653
3	Golongan II	Jiwa	794	735	697	685	553
4	Golongan I	Jiwa	73	74	71	67	35
5	Fungsional Umum	Jiwa	3.077	2.839	2.805	2.496	2.431
6	Fungsional Tertentu	Jiwa	7.005	6.335	6.070	6.163	6.994
7	Struktural	Jiwa	883	825	771	929	876

NO	GOLONGAN/JABATAN	SATUAN	TAHUN				
			2018	2019	2020	2021	2022
8	Eselon II	Jiwa	1	1	1	0	37
9	Eselon III	Jiwa	41	41	37	41	206
10	Eselon IV	Jiwa	221	200	198	232	632
Jumlah			21.310	20.240	19.528	19.449	21.478

Sumber: SIPD Provinsi Banten, 2022

Berdasarkan tabel di atas Jumlah ASN Pemerintah Provinsi Banten terbesar pada fungsional tertentu, hal ini diperlukan strategi yang tepat sehingga potensi tersebut dapat optimal dalam mendukung penyelenggaraan pemerintahan di Provinsi Banten.



Gambar 2.27
ASN Provinsi Banten Berdasarkan Tingkat Pendidikan
Tahun 2018-2022 (Jiwa)

(Sumber: SIPD Provinsi Banten, 2022)

Lebih lanjut tabel dibawah, Tingkat pendidikan ASN Banten jumlahnya besar pada tingkat S1 dan S2, hal ini merupakan potensi yang memadai. Oleh karena itu, perlu dilakukan pengembangan ASN yang sesuai dengan bidangnya. Pemerintah Provinsi belum menyusun rencana pengembangan kompetensi ASN atau *Human Capital Development Plan* (HCDP), yang mana hal tersebut diperlukan untuk mengoptimalkan kualitas kompetensi ASN Provinsi Banten sehingga dapat mendukung secara signifikan dalam mewujudkan *good governance*.

Tabel 2.147
Jumlah PNS menurut Tingkat Pendidikan

NO	TINGKAT PENDIDIKAN	SATUAN	TAHUN				
			2018	2019	2020	2021	2022
1	SD	Jiwa	34	28	21	19	16
2	SLTP	Jiwa	46	40	39	34	32
3	SLTA/SMK	Jiwa	786	716	660	622	593
4	D1	Jiwa	19	13	12	11	9
5	D3	Jiwa	481	434	409	389	392
6	S1/D4	Jiwa	6349	6229	5965	5985	6758
7	S2	Jiwa	2304	2490	2491	2479	2455
8	S3	Jiwa	27	32	35	37	36
Jumlah		Jiwa	10.046	9.982	9.632	9.576	10.301

Sumber: SIPD Provinsi Banten, 2022

Pengukuran profesionalitas ASN diukur dari Indeks Profesionalitas ASN yang dilakukan oleh Badan Kepegawaian Negara (BKN), tercatat nilai Indeks Profesionalitas ASN sebesar 30,77 kategori rendah dimana komponen terendah adalah kinerja, seperti dijelaskan pada tabel berikut.

Tabel 2.148
Nilai Indeks Profesionalitas ASN Provinsi Banten Tahun 2021

INDIKATOR	KUALIFIKASI PENDIDIKAN	KOMPETENSI	KINERJA	DISIPLIN	NILAI TOTAL
Nilai Indeks Profesionalitas ASN	15,29	9,23	1,28	4,98	30,77 (Rendah)

Sumber: SIPD Provinsi Banten, 2022

Dari capaian indikator kinerja kepegawaian, masih ada beberapa hal yang menjadi permasalahan yaitu peta jalan pengembangan ASN yang belum tersusun. Hal ini digunakan dalam merencanakan penempatan ASN sesuai dengan kompetensinya, memetakan pola pengembangan kapasitas ASN dan merencanakan promosi ASN secara tersistem.

Tabel 2.149
Indikator Kinerja Bidang Urusan Kepegawaian Tahun 2018-2022

NO	INDIKATOR	Tahun				
		2018	2019	2020	2021	2022
1	Jumlah ASN Yang Profesional (orang)	950	3.000	6.400	7.816	*)
2	Jumlah ASN Yang Dibutuhkan Berdasarkan Anjab ABK (orang)	289	21.368	28.190	28.866	28.468
3	Jumlah ASN Yang Tidak Melanggar Disiplin Dan Kode Etik (orang)	10.055	9.843	9.593	9.570	10.241
4	Jumlah ASN Provinsi	10.082	9.999	9.646	9.588	10.301

NO	INDIKATOR	Tahun				
		2018	2019	2020	2021	2022
	Banten (orang)					
5	Jumlah ASN Yang Update Database (orang)	10.082	9.999	9.500	9.588	9.435
6	Jumlah Nilai Capaian SKP Tahunan Dengan Kategori Baik (%)	90,64	90,00	95,38	92,75	93,19
7	Jumlah Capaian Tingkat Pendidikan ASN (%)	79,82	92,16	87,41	88,05	89,12
8	Jumlah ASN Yang Sudah Mengikuti Pendidikan dan Pelatihan (orang)	44	75	4.242	8.662	771
9	Jumlah ASN Yang Wajib Mengikuti Pendidikan dan Pelatihan (orang)	10.082	9.999	9.646	9.588	10.301

Sumber: SIPD Provinsi Banten, 2022

D. Bidang Urusan Pendidikan dan Pelatihan

Badan Pengembangan Sumber Daya Manusia (BPSDM) Provinsi Banten telah menyelenggarakan diklat struktural dan diklat prajabatan bagi ASN Provinsi Banten sesuai dengan analisis kebutuhan diklat. Dengan diterapkannya Peraturan Gubernur Nomor 18 Tahun 2018 tentang Analisis Jabatan dan Analisis Beban Kerja, BPSDM Provinsi Banten dalam menyelenggarakan diklat harus berdasarkan pada analisis peningkatkan kompetensi ASN sesuai dengan kelas jabatannya.

Tabel 2.150
Rekapitulasi Diklat Provinsi Banten pada Badan Pengembangan dan Sumber Daya Manusia Tahun 2018-2022 (Jiwa)

NO	NAMA DIKLAT	JUMLAH PESERTA DIKLAT					
		2018	2019	2020	2021	2022	
1	Diklat Kepemimpinan II/Pimpinan Tinggi Pratama Tingkat		0	52	0	0	0
2	Diklat Kepemimpinan III/Administrator Tingkat		81	0	0	70	80
3	Diklat Kepemimpinan IV/Pengawas I Tingkat		313	0	156	80	80
4	Diklat Prajabatan Gol III		837	1410	0	1397	2013
5	Diklat Prajabatan Gol II		0	294	0	0	
6	Diklat Teknis Penatausahaan		0	0	0	0	0
7	Diklat Teknis Penyelenggaraan Akuntabilitas Kinerja		0	0	0	0	0
8	Diklat Peningkatan Kompetensi Sumber Daya Aparatur		0	0	0	0	0
9	Diklat Manajemen Pemberdayaan Lembaga Pemerintahan Daerah		0	0	0	0	0
10	Diklat Pengembangan Kompetensi Teknis Umum		40	155	109	200	741
11	Diklat Pengembangan Kompetensi Teknis Substantif		110	142	34	150	291
12	Diklat Pengembangan Kompetensi Fungsional		104	60	0	180	533
13	Diklat Pengembangan Kompetensi Kepemimpinan dan Prajabatan		2936	3775	2020		

NO	NAMA DIKLAT	JUMLAH PESERTA DIKLAT				
		2018	2019	2020	2021	2022
14	Diklat Pengembangan Kompetensi Manajemen	102	139	35	222	316
15	Diklat Pengembangan Kompetensi Pemerintah	130	536	34	317	184

Sumber: SIPD Provinsi Banten, 2022

Pada tabel di bawah menunjukkan bahwa ASN Provinsi Banten yang sudah mengikuti pengembangan kompetensi dan memiliki sertifikat kompetensi atau STTPL mengalami kenaikan dari sebelumnya 2616 orang di tahun 2021 pada 2022 meningkat menjadi 4238. Namun dari total jumlah 10301 ASN angka ini masih belum mencapai setengah dari jumlah ASN Provinsi Banten.

Tabel 2.151
Jumlah Peserta Pengembangan Kompetensi Yang Memiliki Sertifikat Kompetensi Dan Atau STTPL Tahun 2017-2022 (Jiwa)

NO	URAIAN	TAHUN					
		2017	2018	2019	2020	2021	2022
1	Jumlah peserta pengembangan kompetensi yang memiliki sertifikat kompetensi dan atau STTPL	2.026	1.717	2.788	1.095	2.616	4238
2	Jumlah ASN Provinsi Banten	10.082	10.082	10.001	9.644	9588	10301

Sumber: SIPD Provinsi Banten, 2022

Berikut ini tabel capaian indikator BPSDM dari tahun ke tahun mengalami kenaikan. Namun masih perlu fokus untuk mengejar kenaikan maksimal pada Peningkatan Indeks Kompetensi ASN.

Tabel 2.152
Indikator Kinerja Urusan Pendidikan dan Pelatihan Tahun 2018-2022 (Persen)

INDIKATOR	TAHUN				
	2018	2019	2020	2021	2022
Persentase Peningkatan Indeks Kompetensi ASN	17,3	27,88	11,35	24,69	43,15

Sumber: SIPD Provinsi Banten, 2022

E. Bidang Urusan Penelitian dan Pengembangan

Indikator Kinerja fungsi Penelitian dan Pengembangan menunjukkan pengembangan. Bidang penelitian dan Pengembangan di bawah Badan Perencanaan Pembangunan Daerah dengan mengampu indikator sasaran daerah Indeks Daya Saing Daerah yang menunjukkan peningkatan dalam hasilnya seperti tabel berikut.

Tabel 2.153
Cakupan Penelitian dan Pengembangan

URAIAN	TAHUN			
	2019	2020	2021	2022
Cakupan Penelitian dan Pengembangan	100	100	100	100

Sumber: SIPD Provinsi Banten, 2022

Indeks Daya Saing Daerah (IDSD) yang diikuti mulai tahun 2019, 2020 sampai dengan 2022 yang dinilai oleh Kementerian Riset dan Teknologi Republik Indonesia telah menunjukkan kenaikan baik nilai maupun leveling. Hal ini akan terus dipertahankan dan dinaikan baik dari segi nilai maupun peringkat nasional.

Pelaksanaan urusan penunjang Penelitian dan Pengembangan hendaknya dapat menciptakan wahana untuk meningkatnya inovasi daerah, dimana Indeks Inovasi daerah ini dihitung oleh Badan Litbang Kementerian Dalam Negeri yang dilaksanakan sejak tahun 2019.

Tabel 2.154
Indeks daya Saing Daerah di Provinsi Banten Tahun 2019-2022

URAIAN	TAHUN			
	2019	2020	2021	2022
Peringkat IDSD	17	5	5	5
Nilai IDSD	4.0032	3.4263	3.4610	3.62
Level	Rendah	Tinggi	Tinggi	Tinggi

Sumber: SIPD Provinsi Banten, 2022

Tercatat pada tahun 2022 nilai indeks daya Saing Daerah mencapai peringkat kelima dengan nilai 3.62 (level tinggi) capaian tersebut diatas capaian nasional dengan nilai 3,26.

Tabel 2.155
Peringkat dan Nilai Indeks Inovasi Daerah Provinsi Banten Tahun 2019-2022

URAIAN	TAHUN 2019	TAHUN 2020	TAHUN 2021	TAHUN 2022
Peringkat Inovasi Daerah	6	5	8	
Nilai Indeks Inovasi	14.230	8.191	6.052	6.052
Jumlah Inovasi yang diajukan	70	173	182	
Level	Sangat Inovatif	Sangat Inovatif	Sangat Inovatif	Sangat Inovatif

Sumber: SIPD Provinsi Banten, 2022

F. Bidang Urusan Pengelolaan Penghubung

Indikator kinerja Badan Penghubung diantaranya adalah Capaian Pelayanan Publik Badan Penghubung dalam rangka mengukur kepuasan pelayanan yang dilakukan oleh Badan Penghubung daerah yang pada Tahun 2017 sampai 2022 mencapai realisasi sebesar 100 persen.

2.1.4.5 Unsur Pendukung Urusan Pemerintahan

A. Bidang Urusan Sekretaris Daerah

Hasil evaluasi Menteri Pendayagunaan Aparatur Negara terhadap kualitas SAKIP Provinsi Banten menunjukkan perbaikan dari tahun ke tahun. Hal ini merupakan wujud komitmen dari Pemerintah Provinsi Banten dalam melakukan akuntabilitas kinerja pemerintahan daerah. Berikut ini data terkait capaian SAKIP Provinsi Banten yang saat ini masih tercatat B atau 65,88.

Tabel 2.156
Capaian SAKIP Provinsi Banten 2018-2022

KOMPONEN SAKIP	TAHUN 2018	TAHUN 2019	TAHUN 2020	TAHUN 2021	TAHUN 2022
Perencanaan Kinerja	18,56	19,97	20,19	20,29	22,80
Pengukuran Kinerja	14,09	15,4	15,92	16,07	19,05
Pelaporan Kinerja	9,54	9,76	9,87	9,88	10,05
Evaluasi Kinerja	6,33	6,48	7,18	7,34	15,30
Capaian Kinerja	11,69	13,95	12,72	12,87	-
Total	60,2	65,56	65,88	66,45	67,20
Tingkat Akuntabilitas Kinerja	B	B	B	B	B

Sumber: SIPD Provinsi Banten, 2022

Hasil evaluasi menunjukkan bahwa Pemerintah Provinsi Banten memperoleh nilai 67,20 atau predikat B. Penilaian tersebut menunjukkan tingkat efektivitas dan efisiensi penggunaan anggaran masih rendah jika dibandingkan dengan capaian kinerjanya. Hal ini disebabkan kualitas pembangunan budaya kinerja birokrasi dan penyelenggaraan pemerintahan yang berorientasi pada hasil di Pemerintah Provinsi Banten masih belum berjalan dengan baik dan memerlukan perbaikan lebih lanjut.

Capaian SAKIP dari Tahun 2018-2022 walaupun menunjukkan perbaikan, namun hal ini belum mencapai target

RPJMD Provinsi Banten. Dalam dokumen Perubahan RPJMD Banten Tahun 2017-2022 target SAKIP pada tahun 2020 adalah BB.

Hal lainnya terkait Peringkat, Skor dan Status Laporan Penyelenggaraan Pemerintahan Daerah, Evaluasi Kinerja Penyelenggaraan Pemerintahan Daerah (EKPPD) terhadap LPPD, yang dilakukan secara terukur oleh Kementerian Dalam Negeri dengan melibatkan beberapa Kementerian/LPKN (Kementerian PANRB, Kemenkeu, Kemenkumham, Kemensetneg, BAPPENAS, BKN, BPKP, BPS, dan LAN) untuk memotret kinerja penyelenggaraan pemerintah daerah terutama dari aspek manajemen pemerintahan, dalam hal ini Provinsi Banten terus mengalami perbaikan. Pada Tahun 2016 capaiannya adalah 2,83 dengan status tinggi dan pada peringkat 16. Adapun pada tahun 2017 capaiannya adalah 2,86 dengan status tinggi dan berada pada peringkat 13. Sedangkan pada tahun 2018 mendapatkan nilai 3,05 dengan status sangat tinggi.

1. Pengelolaan Badan Usaha Milik Daerah (BUMD)

Badan Usaha Milik Daerah (BUMD) dapat memainkan peranan yang penting bagi pembangunan daerah khususnya dan nasional pada umumnya. Sebagai salah satu sumber Pendapatan Asli Daerah atau PAD disamping pajak dan retribusi, sehingga pengelolaan BUMD membutuhkan penanganan yang serius dan profesional berdasarkan prinsip *Good Corporate Government* (GCG) yang meliputi: *transparency, accountability, responsibility, independency, fairness*.

Secara regulasi, keberadaan BUMD diatur dalam UU No 23 Tahun 2014 tentang Pemerintahan Daerah, yang secara teknis diatur dalam Permendagri Nomor 54 Tahun 2017 tentang Badan Usaha Milik Daerah yang kehadirannya didasarkan melalui analisa kebutuhan daerah dan analisa kelayakan usaha

Saat ini Pemerintah Provinsi Banten memiliki 3 (tiga) BUMD, yaitu: PT. Banten Global Development, PT Jamkrida Banten, dan PT Agrobisnis Banten Mandiri.

a. PT. Banten Global Development

Perusahaan Daerah Banten Global Development didirikan berdasarkan Peraturan Daerah Nomor 54 Tahun 2002 tentang Pembentukan Perusahaan Daerah sebagaimana telah diubah dengan Peraturan Daerah Nomor 3 Tahun 2009 tentang Perubahan Atas Peraturan Daerah Nomor 54 Tahun 2002 tentang Pembentukan Perusahaan Daerah (Lembaran Daerah Nomor 3 Tahun 2009, Tambahan Lembaran Daerah Nomor 23).

Tujuan pembentukan PT. Banten Global Development adalah untuk:

1. Pengembangan usaha baru yang diawali dengan pembentukan anak perusahaan dalam bentuk *sub holding*;
2. Menjalinkan kerjasama dengan mitra penyandang dana yang mempunyai keahlian tertentu untuk pengembangan usaha; dan
3. Mendapat penugasan khusus.

b. Penjaminan Kredit Daerah Banten (PT Jamkrida Banten)

PT. Jamkrida Banten merupakan Badan Usaha Milik Daerah (BUMD) milik Pemerintah Provinsi Banten yang bergerak dalam bidang usaha penjaminan. PT Jamkrida Banten hadir sebagai implementasi atas regulasi dan apresiasi Pemerintah untuk para pelaku usaha Koperasi, Usaha Mikro Kecil dan Menengah (UMKM), sebagaimana tertuang dalam Undang-Undang Nomor 20 Tahun 2008 Tentang Usaha Mikro, Kecil dan Menengah, Peraturan Presiden RI Nomor 2 Tahun 2008 Tentang Lembaga Penjaminan dan Peraturan Presiden RI Nomor 98 Tahun 2014 Tentang Perijinan Untuk Usaha Mikro dan Kecil.

Merespon regulasi tersebut, Pemerintah Provinsi Banten telah mengeluarkan Peraturan Daerah Pemerintah Provinsi Banten Nomor 3 Tahun 2013 Tentang Pembentukan Perseroan Terbatas Penjaminan Kredit Daerah Provinsi Banten dan Peraturan Daerah Pemerintah Provinsi Banten Nomor 4 Tahun 2013 Tentang Penyertaan Modal Daerah Kedalam Perseroan Terbatas Penjaminan Kredit Daerah Banten untuk mendukung pembangunan ekonomi di bidang Koperasi dan UMKM. Pembentukan Jamkrida Banten dimaksudkan untuk meningkatkan kemampuan pendanaan dan

memperlancar kegiatan usaha sehingga Koperasi dan UMKM dapat membantu meningkatkan pertumbuhan ekonomi inklusif. Adapun tujuan pembentukan Jamkrida Banten adalah:

1. Memberikan jasa penjaminan kredit kepada Koperasi dan UMKM;
2. Memberdayakan Koperasi dan UMKM;
3. Memberikan sumbangan bagi perkembangan perekonomian daerah khususnya dalam mengurangi kemiskinan dan pengangguran;
4. Menjaga stabilitas perekonomian melalui terciptanya peluang usaha yang tangguh dan berdaya saing; dan
5. Meningkatkan penyaluran kredit produktif dan peningkatan LDR dari BPD, Bank Umum dan BPR.

Komposisi saham PT. Jamkrida Banten adalah 51 persen (Lima puluh satu persen) Pemerintah Provinsi Banten dan pemegang saham lainnya paling tinggi 49 persen. Yang dimaksud pemegang lainnya adalah Pemerintah Daerah Kabupaten/Kota se-Provinsi Banten, Warga Negara Indonesia dan Badan Hukum Indonesia.

Sejak Oktober 2014-2015 Jamkrida Banten hanya memberikan penjaminan terhadap lembaga keuangan Bank dan Non Bank yang konvensional, namun dengan memperhatikan perkembangan dan kesempatan pasar yang ada, pada Tahun 2016 memutuskan untuk membuka Unit Usaha Syariah.

c. PT. Agrobisnis Banten Mandiri

PT. Agrobisnis Banten Mandiri (perseroda), berkedudukan di Kota Serang Banten, dengan akta pendiriannya sebagaimana dimuat dalam Akta Pendirian Perseroan Terbatas Agrobisnis Banten Mandiri No. 13 tanggal 20 November 2020, dibuat dihadapan Arjamalis Roswar, S.H., SpN., MH yang telah mendapatkan pengesahan dari Menteri Kehakiman Republik Indonesia No. AHU-0063115.AH.01.01.TAHUN 2020 tanggal 27 November 2020 dan Peraturan Daerah Provinsi Banten Nomor 11 Tahun 2019 tentang Pembentukan Perusahaan Perseroan Daerah Agribisnis dan Keputusan Gubernur Banten Nomor 297 Tahun 2019 tentang Penetapan PT. Agrobisnis (Perseroda).

- 1) Kegiatan usaha utama bidang agrobisnis pangan, pertanian, perternakan, perikanan, perkebunan, pasar, hulu maupun hilir agrobisnis dengan kegiatan usaha utama sebagai berikut:
 - Melakukan usaha pertanian meliputi kegiatan usaha industri penggilingan beras, kemitraan bersama petani komoditi pangan serta pengolahan dan perdagangan hasil perkebunan;
 - Melakukan usaha bidang pertanian (tanaman pangan, tanaman industri, tanaman hortikultura, perikanan dan peternakan) serta kehutanan meliputi kegiatan antara lain pembukaan/penyiapan lahan, pembibitan, pengolahan dan perdagangan hasil pertanian dan kehutanan;
 - Melakukan usaha dalam bidang-bidang lainnya dan kemitraan yang terkait dengan agrobisnis, agroindustri, pusat distribusi (Pasar Induk) dan menghadirkan tataniaga baru dibidang agrobisnis;
 - Melakukan usaha peternakan sapi perah, sapi potong, domba, kambing, unggas dalam sebuah kawasan usaha ternak dan peternakan rakyat, industri pengolahan susu dan rumah potong unggas; dan
 - Mengembangkan e-Commerce, start-up agrobisnis, komoditi pangan, pergudangan dan kebutuhan retail pangan.
- 2) Kegiatan usaha penunjang yang mendukung usaha perseroan:
 - Melakukan kegiatan pengiriman, distribusi dan transportasi sehubungan dengan pembelian hasil pertanian, perkebunan, pelabuhan ternak dan penjualan hasil pertanian dan perkebunan;
 - Melakukan kegiatan pembelian dan penjualan hasil pertanian, peternakan, perikanan dan perkebunan, membangun kawasan usaha tani dan ternak yang terpadu;
 - Melakukan kerjasama bersama petani dan peternak plasma dalam membangun kebun dan kandang plasma (kemitraan) yang menunjang kegiatan kebun dan kandang utama;
 - Menyediakan jasa kepada pihak lain dengan memanfaatkan aset yang dimiliki Perseroan;
 - Menjalankan usaha-usaha lain yang berkaitan dan

menunjang kegiatan usaha pada butir di atas sesuai dengan peraturan perundangan yang berlaku; dan

- 3) Kegiatan usaha yang dijalankan: Moderen Rice Milling Unit, Industri Pengolahan Susu, Rumah Potong Unggas, Perdagangan telur ber-NKV, Pusat Distribusi Pangan, pergudangan dan rantai pasok dingin.

Selain tiga BUMD tersebut yang langsung dimiliki oleh Pemerintah Provinsi Banten, melalui PT.BGD Pemerintah Provinsi Banten telah memiliki Bank Daerah yaitu PT.Bank Banten, Tbk. Keberadaan Bank Banten didasarkan pada Perda Nomor 4 tahun 2012 tentang RPJMD 2012-2017 Misi ke 5 item 29 yaitu peningkatan rasio kemandirian ekonomi masyarakat melalui pembentukan Bank Banten yang ditindaklanjuti dengan Perda Nomor 5 Tahun 2013 tentang Penyertaan Modal Daerah ke dalam Modal Saham PT.Global Development untuk Pembentukan Bank Pembangunan Daerah Banten disingkat Bank Banten sebesar RP 950 Milyar.

Pada perjalanannya, Bank Banten mengalami pasang surut kondisi keuangan dimana pada tanggal 22 April 2020 pernah mengalami penetapan oleh Otoritas Jasa Keuangan (OJK) Sebagai Bank Dalam Pengawasan Khusus, namun setelah dilakukan penyertaan modal, Status Bank Banten dipulihkan oleh OJK sebagai Bank Sehat sejak tanggal 6 Mei 2021. Terakhir komposisi kepemilikan saham Bank Banten setelah Penawaran Umum Terbatas (PUT) VI, sebesar 78,21 persen dimiliki oleh PT.BGD dan sebesar 21,79 persen dimiliki oleh publik. Saat ini sedang dipersiapkan rencana perubahan status kepemilikan saham di Bank Banten dari PT.Banten Global Development ke Pemerintah Provinsi Banten selambatnya pada tahun 2023 atau setelah Penawaran Umum Terbatas (PUT) VIII terlaksana, sehingga status Bank Banten menjadi BUMD Pemerintah Provinsi Banten.

Selain PT BGD, PT Jamkrida, PT ABM, dan PT Bank Banten, Pemerintah Provinsi Banten juga memiliki saham pada beberapa lembaga seperti Bank BJB, PT LKM, dan BPR. Penyertaan modal yang telah dilakukan oleh Pemerintah Provinsi Banten sejak tahun 2003 hingga tahun 2023 adalah sebagai berikut.

Tabel 2.157
Daftar Penyertaan Modal (Investasi) Daerah Tahun 2003-2023

NO.	TAHUN PENYER TAAN MODAL	NAMA BADAN/LEMBAGA/PIH AK KETIGA	DASAR HUKUM PENYERTAAN	JUMLAH PENYERTAAN MODAL DAERAH
1	2003	PT. BANK JABAR BANTEN	Perda No.3 Tahun 2007	600.000.000.000
2	2004	BPR/LPK	Perda No.3 Tahun 2007	10.200.000.000
3	2011	BPR/LPK	Perda No.4 Tahun 2009	30.000.000.000
4	2012	PT.BGD	Perda No.1 Tahun 2012	39.600.000.000
5	2013	PT.PPKD/Jamkrida	Perda No.4 Tahun 2013	51.000.000.000
6	2013	PT.BGD	Perda No.5 Tahun 2013	950.000.000.000
7	2020	PT. AGROBISNIS BANTEN MANDIRI	Perda No.4 Tahun 2020	300.000.000.000
JUMLAH				1.980.800.000.000

Sumber: SIPD Provinsi Banten, 2022

Mengacu pada regulasi yang tertuang dalam Peraturan Pemerintah Nomor 54 Tahun 2017 tentang Badan Usaha Milik Daerah, dimana BUMD didirikan dengan tujuan untuk memberikan manfaat bagi perkembangan perekonomian daerah pada umumnya, menyelenggarakan kemanfaatan umum berupa penyediaan barang dan/atau jasa yang bermutu bagi pemenuhan hajat hidup masyarakat sesuai kondisi, karakteristik, dan potensi daerah yang bersangkutan berdasarkan tata kelola perusahaan yang baik.

Pengembangan kawasan strategis di Provinsi Banten dan juga potensi ekonomi daerah yang begitu pesat, sudah seharusnya diantisipasi melalui pembentukan badan usaha milik daerah baru sehingga dapat meningkatkan kesejahteraan masyarakat Banten. Kebijakan pembentukan Badan Usaha Milik Daerah (BUMD) diselaraskan pada potensi dan karakteristik daerah meliputi bidang infrastruktur, transportasi, air minum, pariwisata, keuangan, pertambangan dan bidang aneka usaha.

2. Kerjasama Daerah

Pembangunan merupakan kewajiban yang harus dilaksanakan oleh pemerintah dalam rangka mewujudkan kesejahteraan masyarakatnya. Hal ini ditegaskan dalam Undang-undang Nomor 23 tahun 2014 yang mengamanatkan bahwa dalam

upaya meningkatkan kesejahteraan rakyat, Pemerintah Daerah dapat melakukan kerja sama daerah dengan mempertimbangkan prinsip efisiensi dan efektivitas layanan publik serta saling menguntungkan. Kerjasama tersebut diharapkan dapat mengatasi keterbatasan pembiayaan bagi pemerintah disebabkan pembangunan membutuhkan porsi anggaran yang besar, untuk itu skema pembiayaan perlu dirancang sedemikian rupa sehingga target pembangunan pemerintah dapat tercapai dengan baik sesuai dengan perencanaan.

Tabel 2.158
Daftar Kerjasama Antar Daerah

NO	JUDUL DOKUMEN PERJANIAN	URUSAN PEMERINTAHAN YANG DI KERJASAMAKAN
1	Nota Kesepakatan Antara Pemerintah Provinsi Banten dengan Perwakilan Pengawasan Keuangan dan Pembangunan Provinsi Banten	Satuan Tugas Peningkatan Akuntabilitas Keuangan Daerah Pemerintah Provinsi Banten
2	Nota Kesepahaman Antara Pemerintah Provinsi Banten dengan Kejaksaan Tinggi Banten	Penanganan Masalah Hukum Bidang Perdata dan Tata Usaha Negara
3	Perjanjian Kerjasama Antara Badan Pendapatan Daerah Provinsi Banten dan Kejaksaan Tinggi Banten	Penanganan Masalah Hukum Bidang Perdata dan Tata Usaha Negara
4	Perjanjian Kerjasama Antara Badan Pengelolaan Keuangan dan Aset Daerah Provinsi Banten dan Kejaksaan Tinggi Banten	Penanganan Masalah Hukum Bidang Perdata dan Tata Usaha Negara
5	Perjanjian Kerjasama Antara Dinas Sosial Provinsi Banten dengan Balai Pemasarakatan Klas II Serang	Kegiatan Rehabilitasi Sosial Bagi Bekas Warga Binaan Lembaga Pemasarakatan/Klien Pemasarakatan
6	Nota Kespakatan Antara Kementerian Lingkungan Hidup dan Kehutanan Republik Indonesia dan Pemerintah Kota Tangerang Selatan	Sinergi Pemebangunan dan Pengoperasian Jaringan Peralatan dan Sisitem Pemantauan Udara Ambien Otomatis
7	Kerjasama antara Kantor Wilayah DJB Banten dan Provinsi Banten	Optimalisasi Pemungutan Pajak dan pajak Daerah Di Provinsi Banten
8	Nota Kesepahaman Antara Pemerintah Provinsi Banten dengan Kepolisian Daerah Provinsi Banten	Penyelenggaraan Penanggulangan Bencana DiDaerah Hukum Polda Banten
9	Nota Kesepakatan Antara Universitas islam Negeri Sultan Maulana Hasunddin Banten	Tri dharma Perguruan Tinggi dan Sumberdaya Manusia
10	Perjanjian Kerjasama Antara Fakultas Syariah Universitas Islam Negeri Sultan Maulana Hasanuddin Banten dan Biro Hukum Sekertariat Daerah Provinsi Banten	Kemitraan dalam Pendidikan, Pelatihan, Penelitian dan Pengembangan, Pembinaan serta Pengkajian di Bidang Hukum
11	Nota Kesepakatan Antara Direktorat Jenderal Pendidikan Vokasi Kementerian Pendidikan dan Kebudayaan dan Pemerintah Provinsi Banten	Penyelenggaraan Program Sekolah Menengah Kejuruan Pusat Keunggulan
12	Perjanjia Kerjasama Antara Fakultas Ekonomi dan Bisnis Universitas Sultan	Pendidikan, Pemagangan, Penelitian dan Pengabdian dan

NO	JUDUL DOKUMEN PERJANIAN	URUSAN PEMERINTAHAN YANG
	Ageng Tirtayasa dengan Dinas Koperasi dan UKM	Pengabdian Masyarakat
13	KESEPAKATAN BERSAMA ANTARA PEMERINTAH PROVINSI BANTEN PEMERINTAH KOTA SERANG DAN PEMERINTAH KABUPATEN SERANG	PENGELOLAAN DAN REVITALISASI KAWASAN BANTEN LAMA
14	Perjanjian Kerjasama Antara Dinas Lingkungan Hidup Kota Serang dan Dinas Lingkungan Hidup Provinsi Banten	Pemanfaatan TPAS Cilowong Kota Serang untuk Pembuangan Sampah yang berasal dari Kawasan Wisata Banten Lama Provinsi Banten
15	Perjanjian Kerjasama Antara Pemerintah Daerah Provinsi Banten Dengan Pemerintah Daerah Provinsi Lampung	Andon Penangkapan Ikan
16	Kesepakatan Bersama Antara Pemerintah Provinsi Banten Dengan Pemerintah Kabupaten Tangerang	Optimalisasi Pelayanan Pemerintah
17	Kesepakatan Bersama Antara Pemerintah Provinsi Banten Dengan Pemerintah Kabupaten Tangerang	Layanan Pemungutan Retribusi Parkir Di Tepi Jalan Umum Secara Berlangganan Bagi Kendaraan Bermotor Di Wilayah Kabupaten Tangerang Pada Unit Pelaksana Teknis Daerah Pengelolaan Pendapatan Daerah Badan Pendapatan Daerah Provinsi Banten

Sumber: SIPD Provinsi Banten, 2022

Tabel 2.159
Perusahaan Yang Memberikan Bantuan CSR di Provinsi Banten
Tahun 2021

NO	NAMA PERUSAHAAN	JENIS BARANG	NILAI BANTUAN (Rp)	KET
1	Bank BJB	Beras 50 Ton	575,000,000	Penyerahan ke 70 Ponpes dan Yayasan se Provinsi Banten
2	Bank BJB	2.000 Paket Sembako untuk Karang Taruna	239,000,000	Karang Taruna Kab. Lebak dan Pandeglang Korban Bencana Banjir
3	PT. Chandra Asri	Pembangunan Jembatan	300,000,000	Desa Sukamulya, Kecamatan Cibeber, Kabupaten Lebak (kerjasama dengan Yayasan Relawan Kampung)
4	PT. Chandra Asri	Pembangunan PAUD Cahaya Bintang	363,330,000	Bekerjasama dengan Yayasan happy Hearts Indonesia
5	PT. Penjamin Kredit Daerah (Jamkrida) Banten	Bea Siswa untuk 32 Mahasiswa (@ 12.000.000 x 32)	384,000,000	Penyerahan di Rumdin Gubernur Banten untuk 16 Mahasiswa Untirta dan 16 Mahasiswa UIN Sultan Maulana Hasanudin
6	Bank BJB	25.000 sembako	3,151,250,000	Penyerahan sembako diberikan kepada 8 Kab/Kota
7	PT. Angkasa Pura II	Ambulance Isuzu D-Max 4x4 (Spek Ambulance AP II Terlampir)	1,192,111,000	Dinkes Provinsi Banten (penyerahan secara simbolis di Rumdin)
8	PT. Angkasa Pura II	56 Kaki Palsu	154,000,000	Penyerahan 56 Kaki Palsu Bagi Penyandang Disabilitas di Provinsi Banten (penyerahan secara simbolis di Rumdin)
9	PT. Chandra Asri	Pembangunan Jembatan	300,000,000	Kp. Ciparahu Girang, Desa Tangkilsari, Kecamatan Cimanggu, Kabupaten Pandeglang (kerjasama dengan Yayasan Relawan Kampung)
10	PT. Chandra Asri	120 Ton Oksigen	750,000,000	Penyerahan bantuan oksigen diberikan kepada 8 Kab/Kota
11	PT. Angkasa Pura II	1000 Paket Tambahan Nutrisi	200,000,000	Kegiatan berbagi Paket Vitamin dan Nutrisi kepada masyarakat yang terpapar Covid-19 (yang menjalankan isolasi mandiri)
12	PT. Krakatau Steel	1. 8.600 Sembako 2. Beasiswa untuk 10 Orang 3. 25.086 Tabung Oksigen 4. Pinjaman dana bergulir untuk 145 UKM	4,914,300,000	Penyerahan sembako diberikan kepada Masyarakat di wilayah Kota Cilegon
13	PT. Angkasa Pura II	1. 100 paket nutrisi dan vitamin 2. 25 paket alat masak, pacul dan Golok 3. 84 set pakaian adat 4. 1 unit genset (2800 watt) 5. 5 unit senter	50,000,000	Penyerahan bantuan dilakukan oleh Tim Relawan berkolaborasi dengan Relawan Banten Berakhlak. Bantuan diberikan oleh PT. Angkasa Pura dan Wika
J U M L A H			12,572,991,000	

Sumber: SIPD Provinsi Banten 2021

Secara regulasi, kerjasama daerah telah diatur dalam Peraturan Pemerintah Nomor 28 Tahun 2018 tentang Kerjasama Daerah, yang secara operasional diatur dalam Peraturan Menteri Dalam Negeri Nomor 22 Tahun 2020 tentang Tata Cara Kerjasama Daerah dengan Daerah Lain dan Kerjasama Daerah dengan pihak Ketiga; dan Peraturan Menteri Dalam Negeri Nomor 25 Tahun 2020 tentang Tata Cara Kerjasama Daerah dengan Pemerintah Daerah Luar Negeri dan Kerjasama Daerah dengan Lembaga di Luar Negeri. Sampai saat ini ada lebih kurang ada 17 (tujuhbelas) tema kerjasama antar daerah yang dilakukan oleh Pemerintah Provinsi Banten sebagaimana tercantum dalam tabel di atas.

Untuk skema pembiayaan pembangunan Non-APBD, Pemerintah Provinsi Banten memformulasikan bagaimana konsep pembangunan yang direncanakan tidak serta merta mengandalkan dari Anggaran Pendapatan Belanja Daerah (APBD) Provinsi Banten, terdapat juga pendanaan yang bersumber dari kerjasama dengan pihak ketiga, baik itu melalui Program Tanggung Jawab Sosial, Kemitraan dan Bina Lingkungan (TJSKBL/CSR) Perusahaan ataupun Kerjasama Pemerintah dan Badan Usaha (KPBU). Dukungan kerjasama dengan pihak ketiga terasa efektif manfaatnya khususnya saat Banten mengalami musibah bencana alam maupun pada saat penanggulangan COVID-19 pada Tahun 2021 melalui Forum CSR yang dasar pembentukannya yaitu Perda Nomor 5 Tahun 2016 tentang Tanggungjawab Sosial Perusahaan Kemitraan Bina Lingkungan/ *Corporate Social Responsibility* (TJSKBL/CSR). Pada tahun 2021 telah tersalurkan bantuan senilai Rp12.572.991.000.- dengan rincian terlampir pada tabel di atas.

Kedepan, pengoptimalan kerjasama daerah akan dirasakan bertambah penting, seiring dengan makin kompleknya dinamika pembangunan dan kebutuhan pendanaan pembangunan yang bersumber tidak hanya dari APBD dan APBN tapi juga yang bersumber dari pihak ketiga. Saat ini yang belum terlaksana diantaranya adalah kerjasama dengan Pemerintah Daerah Luar Negeri dan kerjasama dengan lembaga di luar negeri yang masih bersifat sporadis.

B. Sekretariat DPRD

Sasaran DPRD adalah terwujudnya peran DPRD sesuai dengan fungsinya dengan indikator kinerja Evaluasi kinerja capaian Program-program Kerja DPRD untuk Melaksanakan Fungsi Pengawasan, Fungsi Pembentukan Perda, dan Fungsi Anggaran Dalam Dokumen RPJMD maupun Dokumen RKPD dimana target realisasinya sudah mencapai 100 persen.

2.1.4.6 Unsur Pengawasan Urusan Pemerintahan

Pengawasan atas penyelenggaraan Pemerintahan Daerah adalah proses kegiatan yang ditujukan untuk menjamin agar Pemerintahan Daerah berjalan secara efisien dan efektif sesuai dengan rencana dan ketentuan peraturan perundang-undangan. Fungsi pengawasan internal merupakan bagian tak terpisahkan dari pelaksanaan reformasi birokrasi untuk meningkatkan kinerja pengawasan internal, khususnya untuk membangun kapasitas kelembagaan seluruh entitas unit kerja dalam rangka penyelenggaraan tugas pokok dan fungsi yang sesuai dengan arahan tata kelola pemerintahan yang baik. Hal ini sebagaimana ditetapkan dalam Peraturan Pemerintah Nomor 79 Tahun 2005 tentang Pedoman Pembinaan dan Pengawasan Penyelenggaraan Pemerintahan Daerah.

Salah satu faktor utama yang dapat menunjang keberhasilan pelaksanaan pengendalian adalah efektifitas peran Aparat Pengawasan Intern Pemerintah (APIP). Untuk itu, APIP harus terus melakukan perubahan dalam menjalankan fungsinya guna memberi nilai tambah bagi penyelenggaraan pemerintahan daerah. Hal ini sejalan dengan peran pengawasan internal untuk mendorong peningkatan efektivitas manajemen resiko (*risk management*), pengendalian (*control*) dan tata kelola (*governance*) organisasi. APIP juga mempunyai tugas untuk melakukan pembinaan Sistem Pengendalian Intern Pemerintah (SPIP) sebagaimana diamanatkan dalam Peraturan Pemerintah Nomor 60 Tahun 2008 tentang Sistem Pengendalian Intern Pemerintah. Pengawasan diarahkan sepenuhnya untuk menghindari adanya kemungkinan penyelewengan atau penyimpangan atas tujuan yang akan dicapai, melalui pengawasan

diharapkan dapat membantu melaksanakan kebijakan yang telah ditetapkan untuk mencapai tujuan yang telah direncanakan secara efektif dan efisien.

Tabel 2.160
Indikator Kinerja Urusan Pengawasan 2018-2022

NO	URAIAN	TAHUN 2018	TAHUN 2019	TAHUN 2020	TAHUN 2021	TAHUN 2022
1	Nilai Maturitas SPIP	3	3	3	3	3
2	Nilai Kapabilitas APIP	2	3	3	4	3

Sumber: SIPD Provinsi Banten, 2022

Berdasarkan Tabel di atas Kinerja pengawasan Provinsi Banten dari tahun ke tahun meningkat kualitasnya. Hal ini perlu menjadi komitmen antar pemangku kepentingan dalam rangka peningkatan kinerja pengawasannya dalam rangka mewujudkan *clean government* dan *good governance* di Pemerintah Provinsi Banten.

2.1.4.7 Unsur Pemerintahan Umum

Indikator kinerja Badan Kesatuan Bangsa dan Politik adalah Indeks Demokrasi Indonesia (IDI) Banten dan Angka Kriminalitas. Capaian IDI Banten dari tahun 2018 hingga 2021 mengalami fluktuasi, Indeks Demokrasi Indonesia (IDI) Banten Tahun 2021 mencapai angka 75,93 dalam skala indeks 0 sampai 100. Angka ini mengalami peningkatan dibandingkan dengan tahun 2020 yang capaiannya sebesar 75,82. Meskipun mengalami peningkatan, namun tingkat demokrasi di Banten masih termasuk dalam kategori “sedang”.

Tabel 2.161
Indikator Kinerja Urusan Pemerintahan Umum Tahun 2018-2021

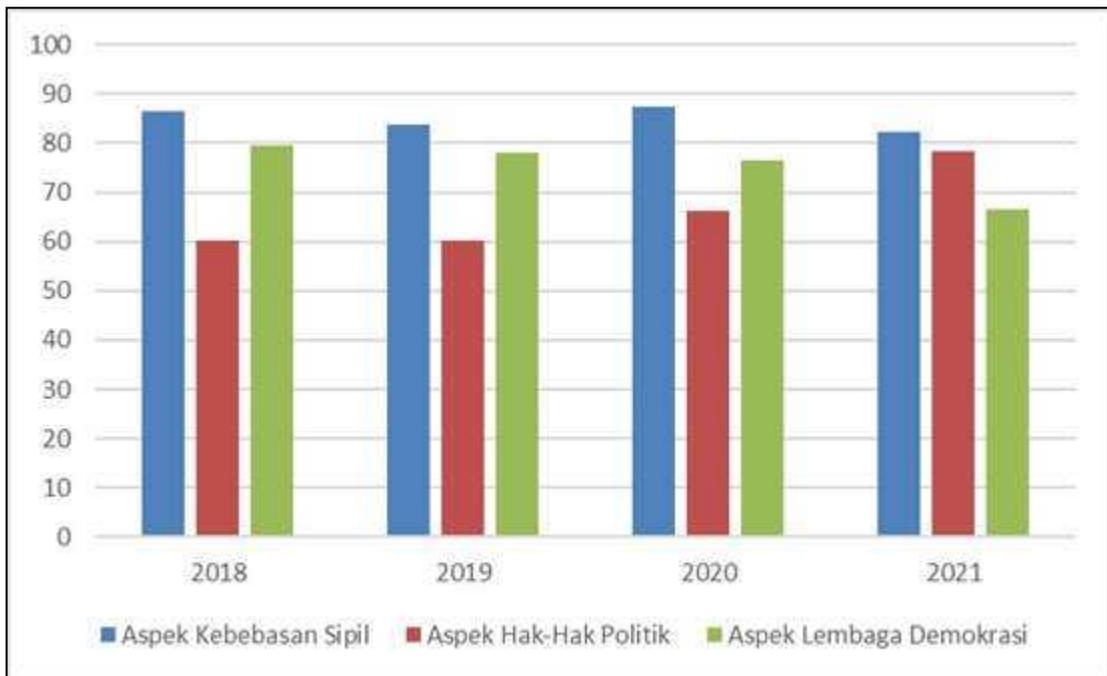
INDIKATOR	TAHUN			
	2018	2019	2020	2021
Indeks Demokrasi Indonesia (IDI) Banten	73,78	72,6	75,82	75,93

Sumber: SIPD Provinsi Banten, 2022

Selain itu dilihat dari aspek terkecil adalah aspek hak-hak politik dimana capaiannya 66,18 namun dibandingkan tahun sebelumnya terdapat kenaikan 6 poin.

Sedangkan Aspek Indeks Demokrasi Indonesia (IDI) dengan Metode Baru Provinsi Banten Tahun 2021 pada aspek Aspek

Kebebasan capaiannya 82,26 Aspek Kesetaraan capaiannya 78,48 Aspek Kapasitas Lembaga Demokrasi capaiannya 66,65.



Gambar 2.28
IDI Provinsi Banten Menurut Aspek 2018-2021
(Sumber: SIPD Provinsi Banten, 2022)

Penurunan angka kriminalitas yang melihat bahwa salah satu keberhasilan Badan Kesatuan Bangsa dan Politik. Dimana terjadi penurunan yang signifikan angka kriminalitas di Tahun 2022 dimana angka penurunannya hampir 67,43 persen, seperti disajikan pada tabel berikut.

Tabel 2.162
Jumlah Kriminalitas Provinsi Banten Tahun 2019-2022

URAIAN	TAHUN 2020	TAHUN 2021	TAHUN 2022
Angka Kriminalitas	4.111	2.944	1.009

Sumber: SIPD Provinsi Banten, 2022

2.2 Evaluasi Pelaksanaan RKPD 2022

2.2.1 Ketercapaian Indikator Kinerja Utama Pemerintah Provinsi Banten Tahun 2022

Sesuai dokumen RPJMD Provinsi Banten Tahun 2017-2022 terdapat 5 sasaran daerah dengan 23 indikator kinerja sasaran yang menjadi Indikator Kinerja Utama (IKU) Pemprov Banten. Pada tahun 2022, capaian indikator tersebut disajikan pada tabel berikut.

Tabel 2.163
Capaian Indikator Kinerja Utama (IKU) Pemprov Banten

NO	INDIKATOR KINERJA	SATUAN	REALISASI 2021	TARGET 2022	REALISASI 2022	% CAPAIAN
A Misi 1: Menciptakan Tata Kelola Pemerintahan Yang Baik						
1	Capaian Indeks Kepuasan Masyarakat (IKM)	Nilai	3,45	3,5	3,45	98,57
2	Capaian Indeks Reformasi Birokrasi	Nilai	B	A (80-90)	B (66,11)	82,63
3	Capaian Sistem Akuntabilitas Kinerja Instansi Pemerintah OPD (SAKIP-PD)	Nilai	BB	A (80-90)	BB (78,96)*	97,50
B Misi 2 : Membangun dan Meningkatkan Kualitas Infrastruktur						
4	Capaian kinerja infrastruktur daerah	Persen	98,33	100	80,10	80,10
5	Persentase Pembangunan dan Penanganan Infrastruktur	Persen	86,8	90	75,49	83,88
C Misi 3 : Meningkatkan Akses dan Pemerataan Pelayanan Pendidikan Berkualitas						
6	Indeks Pembangunan Manusia	Nilai	72,75	72,60-73,60	73,32	98,85
7	Indeks Gini / Menurunnya Ketimpangan Pendapatan	Nilai	0,363	0,370	0,377	98,11
8	Kemiskinan	persen	6,5	4,99-5,40	6,24	84,44
9	Tingkat Pengangguran Terbuka	Persen	8,98	9,7-9,20	8,09	116,59
10	Harapan lama sekolah	tahun	13,02	15	13,05	87,00
11	Rata rata lama sekolah	tahun	8,93	9,3	9,13	98,17
12	Daya Beli	Persen	100	100	100	100
13	Tingkat Partisipasi Angkatan Kerja (TPAK)	Persen	63,79	65	64,72	99,57
14	Indeks pembangunan gender (IPG)	Nilai	91,74	92,79	91,83	98,97
D Misi 4: Meningkatkan Akses dan Pemerataan Pelayanan Kesehatan Berkualitas						
15	Angka Harapan Hidup	Tahun	70,02	70,96	70,39	99,2
16	Angka Kematian Ibu (Per 100,000 kelahiran hidup)	Nilai	100,39	285	127	155,44
17	Angka Kematian Bayi (Per 1000 kelahiran hidup)	Nilai	24,50	26	13,83	146,81
E Misi 5: Meningkatkan Kualitas Pertumbuhan dan Pemerataan Ekonomi						
18	Laju Pertumbuhan Ekonomi	Persen	4,49	5,00-5,60	5,03	100,60
19	Tingkat Inflasi	Persen	1,91	3,40-4,00	5,08	73,00
20	Laju Pertumbuhan Ekonomi Sektor Unggulan	Persen	8	6,40	4,02	62,81
21	Indeks Keuangan Inklusif	Nilai	NA	3	NA	NA
22	Peringkat Daya Saing Provinsi dibandingkan Provinsi Lain di Indonesia	Peringkat	5	5	5*	100
23	Emisi Rumah Kaca	Persen	81,9	100	77,99	77,99

Sumber: Hasil Olahan Bappeda, 2023

Terhadap capaian IKU Pemerintah Daerah Provinsi Banten Tahun 2021, dari 23 (dua puluh tiga) IKU terdapat 13 Indikator dengan kriteria sangat tinggi, 6 indikator kriteria Tinggi, 1 sedang, 2 rendah dan 1 tidak dapat dihitung.

Pencapaian indikator pada **Misi Pertama** ditunjukkan dengan ketercapaian tiga indikator, yaitu: 1) Nilai IKM; 2) Nilai Reformasi Birokrasi; dan 3) Nilai SAKIP PD. Capaian nilai IKM tercatat sebesar 3,45 pada tahun 2022 angka tersebut menunjukkan bahwa IKM Pemerintah Provinsi Banten pada kategori Sangat Baik. Survei kepuasan ini dilakukan pada unit-unit pelayanan, antara lain Samsat, Dinas Penanaman Modal dan Perijinan Terpadu Satu Pintu, dan RSUD Banten. Kondisi kepuasan masyarakat ini ditunjang dari banyaknya inovasi pelayanan yang dihadirkan untuk menunjang perbaikan pelayanan, misalnya ada aplikasi Sambat untuk kemudahan pembayaran pajak kendaraan, aplikasi pendaftaran Rawat Jalan melalui online di RS, aplikasi perijinan usaha. Dengan banyaknya kemudahan dalam pelayanan publik sehingga kepuasan masyarakat atas kinerja Pemprov Banten semakin baik.

Capaian Nilai Reformasi Birokrasi Pemerintah Provinsi Banten sebesar 66,11 kategori B (baik) pada tahun 2022, menunjukkan tingkat capaian Reformasi Birokrasi yang mengalami kemajuan dibanding awal tahun 2018 yang saat itu masih pada kategori C. Capaian SAKIP PD tahun 2022 masih merujuk pada hasil capaian pada tahun 2021 mengingat pada saat laporan ini disusun, bersamaan dengan penilaian SAKIP PD oleh inspektorat. Capaian SAKIP PD pada tahun 2021 rata-rata perangkat daerah berada pada kategori BB (78,96), kondisi ini menunjukkan peningkatan nilai SAKIP PD dari tahun ke tahun dan upaya Perangkat daerah untuk terus meningkatkan nilai SAKIP. Adapun kondisi penghambat capaian nilai SAKIP ini adalah masih belum tersosialisasikannya kepada seluruh ASN terkait pentingnya penerapan SAKIP di lingkungan PD dan perlu kesadaran dalam menjalankan kinerja untuk lebih akuntabel.

Pencapaian indikator pada **Misi Kedua** ditunjukkan oleh capaian kinerja infrastruktur daerah dan persentase pembangunan dan penanganan infrastruktur. Capaian kinerja infrastruktur daerah

pada tahun 2022 tercatat sebesar 80,10%. Sedangkan indikator persentase pembangunan dan penanganan infrastruktur capaiannya tercatat sebesar 83,87 %, beberapa kendala ini dikarenakan terdapat realiasi kinerja perangkat daerah pada misi ini yang realisasinya kurang optimal yaitu pencegahan banjir dan abrasi, penyediaan pengelolaan sampah dan penyelenggaraan bangunan di Kawasan strategis Provinsi Banten

Pencapaian indikator pada **Misi Ketiga** ditunjukkan oleh ketercapaian 9 (sembilan) indikator kinerja daerah yaitu indeks Pembangunan Manusia, indeks gini, Kemiskinan, Tingkat pengangguran Terbuka, Harapan Lama Sekolah (HLS), Rata-Rata Lama Sekolah (RLS), Indeks Pembangunan Gender (IPG), Daya Beli dan Tingkat Partisipasi Angkatan Kerja. Capaian indikator-indikator dijelaskan sebagai berikut, *pertama* capaian IPM tercatat sebesar 73,32 kategori tinggi, yang menunjukkan trend kenaikan setiap tahunnya hal ini ditopang dari besaran anggaran yang dialokasikan untuk pemenuhan urusan-urusan yang mampu menaikkan nilai IPM misalnya pendidikan, kesehatan dan ekonomi. *Kedua*, Indeks gini yang mencapai 0,377 di tahun 2022 ini lebih meningkat dibandingkan tahun sebelumnya yaitu 0,363. Kenaikan angka ini disebabkan oleh naiknya inflasi, pemerintah terus mendorong terlaksananya pembangunan yang merata. Pemerintah mendorong pembangunan secara inklusif dengan penguatan kebijakan pengentasan stunting, kemiskinan ekstrem dan Rencana Aksi daerah Tujuan pembangunan berkelanjutan. *Ketiga*, Angka Kemiskinan tercatat sebesar 6,24 menunjukkan trend menurun sebesar 0,26% dibanding tahun sebelumnya. Angka kemiskinan di Provinsi Banten pada tahun 2018 dan 2019 menunjukkan trend menurun, di tahun 2019 angka kemiskinan tercatat 5,09 hingga di tahun 2021 melonjak di angka 6,5. *Keempat*, capaian Tingkat Pengangguran Terbuka (TPT) pada Agustus 2022 sebesar 8,09 menunjukkan perbaikan dari tahun sebelumnya yang mencapai 8,98. kondisi ini dimaknai selain memang TPT di Provinsi Banten menunjukkan masalah daerah yang paling krusial namun dampak pasca covid 19 masih mempengaruhi tingginya angka pengangguran. *Kelima*, harapan lama sekolah (HLS) tercatat mencapai 13,05 tahun meningkat dari tahun sebelumnya

yang tercapai sebesar 13,02 tahun. *Keenam*, capaian RLS tercatat mencapai 9,13 tahun meningkat dari capaian tahun sebelumnya yang sebesar 8,93 tahun. Kondisi ini dapat dimaknai bahwa jumlah tahun dalam menjalani pendidikan formal terus meningkat dari tahun ke tahun, namun masih belum sesuai dengan target yang ditetapkan di tahun 2022. *Ketujuh*, capaian Indeks Pembangunan Gender (IPG) tercatat sebesar 91,83 poin pada tahun 2021. Kondisi ini dapat dimaknai bahwa komitmen untuk melaksanakan strategi pengintegrasian perspektif gender dalam pembangunan melalui Pengarusutamaan Gender (PUG) terus menunjukkan perkembangan yang positif. *Kedelapan*, daya beli menunjukkan indeks daya beli masyarakat yang ditandai dengan meningkatnya pendapatan perkapita dibanding tahun sebelumnya, pendapatan perkapita tahun 2021 sebesar Rp12.000.000 sedangkan pendapatan perkapita tahun 2022 sebesar Rp12.216.000. *Kesembilan*, capaian TPAK menunjukkan partisipasi Angkatan kerja dibandingkan dengan Jumlah penduduk pada usia kerja. Pada tahun 2022 tercatat sebesar 64,72 persen meningkat 0,93 persen dari tahun sebelumnya yaitu sebesar 63,79 persen.

Pencapaian indikator pada **Misi Keempat** ditopang oleh 3 (tiga) indikator yaitu berupa Angka Harapan Hidup, Angka Kematian Ibu (Per 100,000 kelahiran hidup), Angka Kematian Bayi (Per 1000 kelahiran hidup). *Pertama*, capaian Angka Harapan Hidup tercatat 70,39 tahun meningkat dibandingkan periode sebelumnya yaitu 70,02. Angka harapan hidup menggambarkan usia hidup rata-rata perkiraan banyak tahun yang ditempuh seseorang sejak lahir, hal ini didukung dengan kondisi semakin meningkatnya derajat kesehatan masyarakat. *Kedua*, Angka Kematian Ibu (Per 100,000 kelahiran hidup), tercatat 127 menunjukkan kematian perempuan pada saat hamil atau melahirkan dalam kurun waktu 42 hari sejak melahirkan. *Ketiga*, Angka Kematian Bayi (Per 1000 kelahiran hidup) mencapai angka 13,83 yang menurun drastis bila dibandingkan dengan kondisi tahun sebelumnya, dimana angka kematian bayi mencapai 24,50. Kondisi ini dimaknai banyaknya bayi yang meninggal sebelum mencapai umur 1 tahun pada waktu tertentu per 1000 kelahiran hidup pada periode waktu yang sama.

Pencapaian indikator pada **Misi Kelima** ditunjukkan oleh (6 enam) indikator yaitu LPE, Inflasi, Laju pertumbuhan Ekonomi Sektor Unggulan, Indeks Keuangan Inklusif, Peringkat Daya Saing Provinsi, Emisi Rumah Kaca. *Pertama*, Laju Pertumbuhan Ekonomi tercatat sebesar 5,03 di tahun 2022. *Kedua* Laju pertumbuhan ekonomi sektor unggulan tercatat 4,02, sektor unggulan Provinsi Banten terdiri dari LPE sektor Industri pengolahan, Perdagangan, Pertanian dan Pariwisata. *Keempat*, Peringkat daya saing tercatat berada di peringkat 5 besar berdasarkan hasil penilaian Badan Riset dan Inovasi Nasional (BRIN) tahun 2021. *Keenam*, target penurunan emisi rumah kaca merupakan target yang ada setelah RPJMD Perubahan tercatat, penurunan emisi rumah kaca tahun 2022 tercatat sebesar 77,99 persen berdasarkan rilis Bappenas (<https://pprk.bappenas.go.id/aksara>). Adapun Capaian indikator kinerja penyelenggaraan urusan pemerintahan memiliki andil dalam pencapaian target kinerja dari setiap misi pembangunan jangka menengah Provinsi Banten. Adapun rata-rata hasil Capaian indikator kinerja penyelenggaraan urusan pemerintahan adalah **100,52%** yang dihitung dari 78 indikator urusan.

2.2.2 Capaian Kinerja Program Pemerintah Daerah (Prioritas Unggulan)

Dalam upaya mempercepat capaian indikator kinerja Utama Pemerintah Daerah, Pemerintah Provinsi Banten sebagaimana tertuang dalam RPJMD Provinsi Banten Tahun 2017-2022 telah menetapkan prioritas unggulan. Adapun capaian pelaksanaan Prioritas Unggulan sampai dengan tahun 2022 dijelaskan pada tabel di bawah ini.

Tabel 2.164
Capaian Prioritas Unggulan s.d Tahun 2022

NO	AGENDA PEMBANGUNAN/ PRIORITAS UNGGULAN	KETERANGAN
I. Menciptakan tata kelola pemerintahan yang baik (good governance)		
1.	Penerapan E-Planning, E-monev, dan E-Budgeting;	Pemerintah Provinsi Banten sejak Tahun 2017 telah melakukan penerapan sistem aplikasi terpadu antara e-planning, e-budgeting dan e-monev melalui penggunaan aplikasi Sistem Informasi Manajemen Perencanaan, Penganggaran dan Pelaporan (SIMRAL). Pada tahun 2021, Pemerintah (Kemendagri) menerapkan Sistem Informasi Pemerintahan Daerah (SIPD) secara nasional.
2.	Reformasi Birokrasi;	Pelaksanaan Reformasi Birokrasi Banten sebesar 61 kategori B (baik) pada tahun 2020, menunjukkan tingkat capaian Reformasi Birokrasi yang mengalami kemajuan dibanding awal tahun 2018 yang saat itu masih pada kategori C. Area yang masih perlu mendapatkan perhatian adalah Manajemen SDM dan Pengawasan serta Pelayanan Publik
3.	Penerapan Manajemen Kinerja (Peningkatan Predikat LAKIP dari CC ke BB);	Peningkatan manajemen kinerja Provinsi Banten ditunjukkan dengan naiknya nilai AKIP, dimana dari hasil Evaluasi AKIP Kemenpan RB tahun 2022 mendapatkan nilai sebesar 67,20, dari tahun sebelumnya yang mendapatkan nilai 66,45
4.	Reformasi Tata Kelola Keuangan (Peningkatan predikat dari Disclaimer/WDP ke WTP);	Pemerintah Provinsi Banten telah meraih Opini Wajar Tanpa Pengecualian (WTP) enam tahun berturut-turut sejak tahun 2017.
5.	Peningkatan Indeks Kepuasan Masyarakat dalam Pelayanan Publik;	Meningkatnya pelayanan publik ditunjukkan dengan nilai kualitas pelayanan publik yang dinilai oleh Kemenpan RB dengan capaian sebesar 3,99, dimana tahun sebelumnya capaiannya hanya sebesar 3,66.
6.	Perbaikan Angka Indeks Persepsi Korupsi;	Pemerintah Provinsi Banten dalam Indeks persepsi anti korupsi meraih angka 91.40 dimana sebelumnya meraih 64,18
7.	Perbaikan Hubungan Kerja Daerah	Hubungan kerja semakin harmonis dengan seringnya pelibatan kab/kota

NO AGENDA PEMBANGUNAN/ PRIORITAS UNGGULAN	KETERANGAN
II. Membangun dan Meningkatkan kualitas infrastruktur	terhadap penanganan isu strategis seperti penanganan stunting dan penanganan inflasi, sehingga turunya angka stunting sampai 4% dan inflasi yang terkendali setiap bulannya merupakan bukti keharmonisan dalam pelaksanaan kebijakan antara Provinsi dengan kab/kota
1. Pembangunan ruas jalan Provinsi yang rusak;	Persentase jalan dalam kondisi mantap tercapai 99,04%, dengan beberapa pekerjaan seperti <ol style="list-style-type: none"> 1. Pelebaran jalan Sempu-Dukuh Kawung 2. Pelebaran Simpang Gondrong 3. Pelebaran jalan Pakupatan-Palima 4. Rehabilitasi Jalan KH. Hasyim Ashari 5. Pemeliharaan Berkala Jalan Wilayah Kota Tangerang 6. Pemeliharaan Berkala Jalan/Jembatan Wilayah Kota Tangerang Selatan 7. Pemeliharaan Berkala Ruas Jalan Malanggah-Catang
2. Pembangunan Jalan Kolektor Baru untuk membuka jalur isolasi dan membuka interkoneksi antar wilayah;	Jalan Provinsi Dalam Kondisi Mantap. Satuan (%)Anggaran 2022 untuk pekerjaan jalan baru sebagai berikut : <ul style="list-style-type: none"> • Pembangunan jalan Banten Lama – Tonjong • Pembangunan jalan Cipanas-Warung Banten

NO	AGENDA PEMBANGUNAN/ PRIORITAS UNGGULAN	KETERANGAN
3.	Pembangunan dan perbaikan jembatan pada seluruh jalan Provinsi;	Peningkatan pembangunan dan perbaikan jembatan ditunjukkan dengan Persentase Jembatan Provinsi Dalam Kondisi Manta dengan capaian sebesar 94,25%, adapauun pekerjaannya sebagai berikut :
	<ol style="list-style-type: none"> 1. Pembangunan jembatan Cisoka 2 2. Pembangunan jembatan Jatipulo 3. Rehabilitasi jembatan Dadap 	
4.	Pembangunan Jembatan Penyeberangan untuk mempermudah akses penduduk terhadap pelayanan publik dan kegiatan ekonomi;	Telah terbangunnya Pembangunan jembatan Cisoka 2 dan Pembangunan jembatan Jatipulo
5.	Normalisasi Sungai dari seluruh sungai yang ada di Banten;	
6.	Normalisasi Situ untuk pengembalian fungsi Situ;	Telah dilaksanakan Penataan Situ Cipondoh dan telah dilakukan Pengukuran, Pematokan dan Biaya PNPB Situ Cilongok, Situ Pondok dan Situ Pasir Gadung
7.	Pembangunan Terminal Tipe B dan Pengembangan Sistem Transportasi Massal Skala Provinsi;	Tidak terlaksana
8.	Pembangunan Infrastruktur yang menunjang Sistem Transportasi Laut dan Aktivitas Ekonomi Sektor Maritim;	Pemeliharaan Pelabuhan Perikanan Kronjo, Pelabuhan Perikanan Pasauran, Pelabuhan Perikanan Pulo Kali, Pelabuhan Perikanan Tanjung Pasir, Pelabuhan Perikanan Terate, Pelabuhan Perikanan Wadas, Pelabuhan Perikanan Anyer dan Pelabuhan Perikanan Lontar Pemeliharaan/Rehabilitasi Sarana dan Prasarana Fasilitas Pelabuhan Perikanan Cituis
9.	Revitalisasi Kawasan Banten Lama dalam	Tahun 2022 terdapat Pembangunan jalan Banten Lama – Tonjong

NO	AGENDA PEMBANGUNAN/ PRIORITAS UNGGULAN	KETERANGAN
	rangka Pengembangan Sektor Pariwisata dan Pelestarian Cagar Budaya serta kearifan lokal;	
10.	Penataan Kawasan Kumuh Kampung Nelayan, Perdesaan/ Perkotaan;	Pembangunan pelabuhan perikanan binuangeun (revitalisasi pabrik es, jalan lingkungan, drainase, pembangunan kios, docking tahap dua) serta pelabuhan perikanan cikeusik (pembangunan TPI cikeusik, breakwater dan pemasangan tetrapod, tempat pembuangan sampah, mushola serta revitalisasi dermaga); Tidak terlaksanakan
11.	Pengendalian Dampak Lingkungan Hidup dan Pengelolaan Sampah Skala Provinsi untuk mempertahankan daya dukung lingkungan dan pelaksanaan pembangunan berkelanjutan;	
12.	Evaluasi Perencanaan Pemanfaatan Pengendalian Tata Ruang Wilayah Provinsi;	Pada tahun 2022 persentase kesesuaian pemanfaatan ruang terealisasi 96,90% dengan capaian kinerja sangat tinggi, hal ini dicapai dari kesesuaian RTRW dengan kesesuaian pembangunan yang ada di Provinsi Banten seluas 902.55,61 hektar, hanya sekitar 3,10% dari keseluruhan yang peruntukannya tidak sesuai
13.	Pembangunan dan Revitalisasi Infrastruktur Pertanian (Bendungan dan Irigasi).	Pekerjaan Konstruksi Rehabilitasi Jaringan Irigasi D.I Cikoncang :terdapat pekerjaan yang melewati tahun anggaran 2022. Atas pertimbangan tersebut serta dengan memperhatikan azas manfaat atas pekerjaan yang telah dilaksanakan sehingga diberikan pemberian kesempatan penyelesaian pekerjaan sampai dengan awal tahun 2023 dan akan dibayarkan pada Perubahan APBD TA 2023. Progres Fisik Pekerjaan Konstruksi Rehabilitasi Jaringan Irigasi D.I Cikoncang sampai dengan 30 Desember 2022 yaitu 86,01%
C.	Meningkatkan akses dan pemerataan pendidikan berkualitas	
1	Pembangunan Ruang Kelas Baru dan Unit Sekolah Baru (USB) untuk jenjang	Jenjang SMA Ditargetkan Pembangunan USB pada Tahun 2017-2022 sebanyak 27 Unit dan

NO AGENDA PEMBANGUNAN/ PRIORITAS UNGGULAN

KETERANGAN

SMA dan SMK untuk meningkatkan APK;

sampai tahun 2021 terbangun sebanyak 5 unit dan direncanakan terbangun pada tahun 2022 sebanyak 10 unit sehingga menyisakan hutang realisasi sebanyak 12 unit.

Untuk RKB ditargetkan untuk dibangun sebanyak 758 ruang sampai tahun 2021 telah terbangun sebanyak 412 ruang dan direncanakan terbangun pada tahun 2022 sebanyak 30 unit sehingga menyisakan hutang realisasi sebanyak 316 ruang.

TARGET DAN REALISASI SARANA DAN PRASARANA SMA
T.A. 2018 ~ 2022

Tahun	Unit Sekolah Baru		Hutang Realisasi	Ruang Kelas Baru		Hutang Realisasi	Ket.
	Target	Realisasi		Target	Realisasi		
2018	2	2	0	155	220	(65)	
2019	0	0	0	10	10	0	
2020	18	0	18	200	182	18	
2021	3	3	0	213	0	213	
2022	4	10	(6)	180	30	150	
Jumlah	27	15	12	758	442	316	

Jenjang SMK

Ditargetkan Pembangunan USB pada Tahun 2017-2022 sebanyak 28 Unit dan sampai tahun 2021 terbangun sebanyak 11 unit dan tidak direncanakan pembangunan pada tahun 2022 sehingga menyisakan hutang realisasi sebanyak 17 unit.

Untuk RKB ditargetkan untuk dibangun sebanyak 772 ruang sampai tahun 2021 telah terbangun sebanyak 217 ruang dan tidak direncanakan pembangunan pada tahun 2022 sehingga menyisakan hutang realisasi sebanyak 555 ruang.

**NO AGENDA PEMBANGUNAN/ PRIORITAS
UNGGULAN**

KETERANGAN

TARGET DAN REALISASI SARANA DAN PRASARANA SMK
TAHUN ANGGARAN 2018-2022

TAHUN	UNIT SEKOLAH BARU (USB)			RUANG KELAS BARU (RKB)		
	TARGET	REALISASI	HUTANG REALISASI	TARGET	REALISASI	HUTANG REALISASI
		APBD	DAK		APBD	DAK
2018	6	6	0	173	183	0
2019	0	0	0	34	0	34
2020	14	0	0	180	0	180
2021	4	5	0	210	0	210
2022	4	0	0	175	0	175
TOTAL	28	11	17	772	217	555

2 Peningkatan Kompetensi Guru melalui Pendidikan Strata I SMA, SMK;

Peningkatan jumlah tenaga pendidik (guru) yang terjadi pada semua jenjang sekolah (SMA, SMK dan SKH) di tahun 2020 dan 2021 ternyata belum berpengaruh banyak pada penurunan tingkat kesenjangan guru antara kabupaten/kota yang terdapat di Provinsi Banten. Berdasarkan data pada Neraca Pendidikan Daerah (NPD), kesenjangan guru SMA justru meningkat pada guru yang mampu mata pelajaran Ujian Negara dan sedikit mengalami penurunan ppada mata pelajaran Umum. Kondisi sebaliknya terjadi pada jenjang SMK, dimana pada Guru mata pelajaran kejuruan mengalami penurunan sementara pada guru Mata Pelajaran Umum mengalami peningkatan dari 0,67 mejadi 0,69.

Permasalahan lainnya terkait tenaga pendidik pada jenjang sekolah menengah adalah kualifikasi guru berdasarkan jenjang pendidikan yang sudah diselesaikannya. Mengacu kepada Peraturan Menteri Peraturan Menteri Pendidikan Dan Kebudayaan Republik Indonesia Nomor 32 Tahun 2018 Tentang Standar Teknis Pelayanan Minimal Pendidikan, kualitas pendidik atau guru mata pelajaran sesuai dengan kebutuhan kurikulum harus memenuhi kualifikasi paling rendah memiliki ijazah Diploma empat (D-IV) atau Sarjana (S1); dan b. memiliki sertifikat pendidik. Melihat data perkembangan kualifikasi

KETERANGAN

pendidik SMA, SMK dan SKh pada Neraca Pendidikan Daerah nampaknya pemerintah Provinsi Banten perlu melakukan akselerasi bagi peningkatan kualifikasi pendidik tersebut. Berdasarkan data NPD terakhir, kualifikasi pendidik pada jenjang SMA yang berijazah D4 atau lebih hanya 90,1%; SMK 90,8% dan Skh 89,6%.



Melihat data yang disajikan pada gambar diatas, perlu pemetaan tenaga pendidik yang belum memiliki ijsah D4 atau lebih. Berdasar informasi awal, keberadaan tenaga pendidik yang belum memiliki kualifikasi tersebut mayoritas berada di sekolah yang dikelola oleh swasta.

Capaian indikator Program Pendidik dan Kependidikan pada renstra 2017-2022 secara umum sudah cukup baik. Hanya pada indikator sertifikasi tenaga pendidik menunjukkan nilai capaian di bawah 80%. Hal ini disebabkan karena

KETERANGAN

sertifikasi tenaga pendidik merupakan program Pemerintah Pusat yang diberikan kepada daerah dengan kuota nasional dalam setiap tahunnya dengan jumlah yang berbeda-beda sesuai dengan kemampuan anggaran Pemerintah Pusat. Untuk itu, capaian kinerja indikator ini sangat bergantung dengan kebijakan Pemerintah pusat.

Intervensi program dan kegiatan yang dilaksanakan oleh Dinas Pendidikan dan Kebudayaan Provinsi Banten melalui kegiatan Pemindahan Pendidik dan Tenaga Kependidikan Lintas Kabupaten/Kota dalam 1 (Satu) Provinsi, sub kegiatan Perhitungan dan Pemetaan Pendidik dan Tenaga Kependidikan Satuan Pendidikan Menengah dan Pendidikan Khusus dan Penataan Pendistribusian Pendidik dan Tenaga Kependidikan Satuan Pendidikan Menengah dan Pendidikan Khusus. Adapun nomenklatur kegiatan ini mangacu pada Kepmen 050.5889/2021. Output dari sub kegiatan diatas antara lain :

- 1) Peningkatan Kompetensi Pendidik dan Tenaga Kependidikan SMA sebanyak 35 orang **Bertempat di Balai Besar Pengembangan dan Penjamin Mutu Pendidikan Vokasi Bisnis dan Pariwisata.**
- 2) Peningkatan Kompetensi Pendidik dan Tenaga Kependidikan SMK sebanyak 34 orang **Bertempat di Balai Besar Pengembangan dan Penjamin Mutu Pendidikan Vokasi Bisnis dan Pariwisata.**
- 3) Peningkatan Kompetensi Pendidik dan Tenaga Kependidikan yang diselenggarakan oleh masyarakat sebanyak 16.161 orang.
- 4) Peningkatan Kompetensi Pendidik dan Tenaga Kependidikan SMA sebanyak 35 Orang (4 Angkatan) dengan Mata Pelajaran Kimia, Fisika, Matematika, Bahasa Inggris **Bertempat di Balai Besar Pengembangan dan Penjamin Mutu Pendidikan Vokasi Bisnis dan Pariwisata.**

**NO AGENDA PEMBANGUNAN/ PRIORITAS
UNGGULAN**

KETERANGAN

Khusus;

yang dilaksanakan bulan Maret 2022;
Melaksanakan Lomba Berjenjang Lomba Keterampilan Siswa Nasional (LKSN) Tingkat Provinsi 9 (sembilan) cabang bulan April 2022, untuk dilombakan ke Tingkat Nasional;
Melaksanakan Lomba Life Skill Siswa ABK dan Lomba KOSN tingkat Provinsi Banten

6 Peningkatan Fungsi Sekolah dalam Menanamkan nilai-nilai Agama serta membentuk karakter yang Berakhlakul Karimah

Terdapat kegiatan Focus Group Discussion dan aluncing Generasi Pelajar anti korupsi yang mengusung tema “membangun kesadaran dan partisipasi Plajar dalam Pencegahan Korupsi di Provinsi Banten” acara ini sebagai Gerakan untuk anti korupsi di sekolah-sekolah SMA se-Provinsi Banten

D. Meningkatkan akses dan pemerataan pelayanan kesehatan berkualitas

1 Pengembangan Rumah Sakit Umum Provinsi menjadi Rumah Sakit Rujukan Regional;

Rumah Sakit Umum Daerah (RSUD) Banten meraih akreditasi Paripurna dari Lembaga Akreditasi Rumah Sakit (LARS) Kementerian Kesehatan Republik Indonesia dengan Standar Mutu Paripurna dan telah ada Pembangunan Rumah Sakit Banten Selatan

2 Penyediaan Dokter pada Fasilitas Pelayanan Kesehatan Khususnya untuk wilayah Terpencil dengan Pemberian Insentif bagi Dokter Umum/Gigi dan Petugas Kesehatan Masyarakat;

Rekrutmen tenaga kesehatan (dokter, dokter gigi dan tenaga kesehatan lainnya) di Provinsi Banten telah dilaksanakan sesuai target yaitu 470 orang selama 5 tahun (2017-2022) dan ditempatkan pada Fasilitas Pelayanan Kesehatan Khususnya untuk wilayah Terpencil

3 Peningkatan Kapasitas Regulasi di bidang Pelayanan Kesehatan;

Peningkatan kapasitas regulasi pelayanan di RSUD Malingping dan RSUD Banten dengan mempermudah SOP pelayanan dan peningkatan standar mutu pelayanan, sehingga RSUD Banten telah meraih akreditasi Paripurna

4 Peningkatan Penyediaan Air Bersih kepada masyarakat melalui Pembangunan Sumber Air Baku di 8

Pada program pengelolaan dan pengembangan sistem penyediaan air minum di Tahun 2022 Triwulan IV mencapai 95,01%. Pekerjaan Pembangunan Jaringan Distribusi Utama WTP Sindang Heula telah selesai dilaksanakan Pemasangan

NO AGENDA PEMBANGUNAN/ PRIORITAS UNGGULAN	KETERANGAN
Kabupaten/ Kota.	pipa JDU jalur Gerbang s.d Untirta
E Meningkatkan kualitas pertumbuhan dan pemerataan ekonomi	
1 Penciptaan Iklim Investasi melalui Perbaikan Perizinan, Infrastruktur, Regulasi Tenaga Kerja, Fasilitas Sumber Energi dan Menciptakan Keamanan dan Keterlibatan untuk Meningkatkan Daya Saing Daerah;	Pada tahun 2022, target investasi yang sebesar 53,9 triliun telah realisasi sebesar 80,2 triliun terdiri atas PMA sebesar 48,9 Triliun dan PMDN sebesar 31,20 triliun. Hal ini ditunjang dari masuknya investasi dari proyek skala besar antara lain Lotte Chemical dan Indo Raya Tenaga
2 Pengendalian Inflasi Daerah;	Melaksanakan 6 Langkah Penanganan Inflasi, Yaitu: 1) Melaksanakan Operasi Pasar Murah, 2) Melaksanakan Sidak Ke Pasar Dan Distributor Agar Tidak Menimbulkan Barang, 3) Kerjasama Dengan Daerah Penghasil Komoditi Untuk Kelancaran Pasokan. 4) Gerakan Menanam, 5) Merealisasikan Btt, 6) Dukungan Transportasi Dari Apbd.
3 Pemberdayaan Ekonomi bagi Masyarakat Miskin Khususnya Petani dan Nelayan;	Program prioritas DKP Banten tahun 2022 dalam rangka pemberdayaan ekonomi bagi masyarakat miskin khususnya nelayan diantaranya yaitu : 1. pembangunan pelabuhan perikanan binuangeun (revitalisasi pabrik es, jalan lingkungan, drainase, pembangunan kios, docking tahap dua) serta pelabuhan perikanan cikeusik (pembangunan TPI cikeusik, breakwater dan pemasangan tetrapod, tempat pembuangan sampah, mushola serta revitalisasi dermaga); 2. pemberian bantuan kapal perikanan ukuran 5 GT sebanyak 2 unit; 3. pemberian benih ikan sebanyak 3.264.000 benih untuk 245 pokdakan; 4. pelaksanaan kegiatan pelatihan diversifikasi olahan ikan di dua lokasi (kab. serang dan kab. pandeglang) sebanyak 100 orang.
4 Pengembangan Kawasan Ekonomi yang	Adanya pengembangan Kawasan Pariwisata di 2022, Kawasan Strategis

NO **AGENDA PEMBANGUNAN/ PRIORITAS**
UNGGULAN

KETERANGAN

Berbasis Ekonomi Kreatif dan Pariwisata;

Pariwisata Provinsi (KSPP) dengan lokasi yaitu:

1. Anyer-Cinangka dan sekitarnya
2. Sawarna dan sekitarnya
3. Carita dan sekitarnya
4. Kawasan Kesultanan Banten dan sekitarnya
5. Leuwidamar dan sekitarnya
6. Cisadane dan sekitarnya
7. Rawa Arum dan sekitarnya
8. Tangerang Utara dan sekitarnya
9. Tanjung Lesung dan sekitarnya
10. Ujung Kulon dan sekitarnya
11. Bagedur dan sekitarnya

5 Peningkatan Tata Kelola APBD untuk Meningkatkan Kapasitas Fiskal Daerah dalam rangka Mendukung Pembangunan Daerah serta Fungsi APBD dalam Hal Distribusi dan Alokasi;

Rasio PAD terhadap pendapatan Daerah dihitung dengan membagi jumlah pendapatan Asli Daerah dengan jumlah PAD dikali 100%, dimana target rasio 2022 adalah 64,44% dengan realisasi PAD sebesar Rp8.203.139.526.542 dan realisasi pendapatan daerah tahun 2022 sebesar Rp 11.205.654.700.655, sehingga diperoleh rasio PAD terhadap pendapatan daerah sebesar 73,21%. Hal ini disebabkan juga karena kondisi perekonomian membaik setelah adanya pandemic Covid19

2.2.3 Evaluasi Kinerja Perangkat Daerah Tahun 2022

Adapun dari sisi indikator Sasaran Perangkat Daerah, terdapat 78 indikator kinerja pada tahun 2022. Secara umum, ringkasan kinerja capaian indikator pada sasaran perangkat daerah tersebut adalah sebagai berikut; 57 indikator kriteria sangat tinggi, 12 indikator tinggi, 6 indikator kriteria sedang, 2 indikator kriteria rendah dan 1 indikator sangat rendah. Rata-rata capaian kinerja PD sebesar 100,52%. Capaian indikator-indikator tersebut dapat disajikan dalam tabel berikut ini.

Tabel 2.165
Indikator Kinerja Sasaran Perangkat Daerah Tahun 2022

NO	SASARAN/PERANGKAT DAERAH	INDIKATOR KINERJA	TARGET 2022	REALISASI 2022	CAPAIAN (%)	KRITERIA KINERJA
1.	Meningkatnya Perencanaan dan Penganggaran Pembangunan Daerah yang berkualitas (BAPPEDA)	Capaian Kesesuaian dengan Parameter Penilaian Dokumen Perencanaan Daerah	80	75	93,75	Sangat tinggi
		Penilaian Perencanaan, Pengukuran, pelaporan dan capaian kinerja	85	73,60	86,5	Tinggi
2.	Meningkatnya Penelitian dan pengembangan yang berkualitas (BAPPEDA)	Cakupan Penelitian dan pengembangan	100	100	100	Sangat Tinggi
3.	Meningkatnya Ketersediaan data dan informasi perencanaan pembangunan secara elektronik (BAPPEDA)	Maturitas SIPD	80	80	100	Sangat tinggi
4.	Meningkatnya Pengelolaan Keuangan dan Aset Daerah yang Akuntabel (BPKAD)	Capaian Opini BPK terhadap laporan keuangan pemerintah daerah	WTP	WTP	100	Sangat tinggi
5.	Meningkatnya Pendapatan Daerah yang Optimal (BAPPENDA)	Rasio PAD terhadap pendapatan daerah	64,44	73,21	113,60	Sangat tinggi
6.	Terwujudnya Profesionalisme aparatur (BKD)	Persentase Peningkatan Indeks Profesionalitas ASN	95	82,15	86,47	Tinggi
7.	Terwujudnya Kompetensi Aparatur (BPSDM)	Persentase Peningkatan Indeks Kompetensi ASN	30	43,15	143%	Sangat Tinggi
8.	Meningkatnya Kepuasan Pelayanan Publik Badan Penghubung	Capaian Pelayanan Publik Badan Penghubung	100	97,75	97,75	Sangat tinggi

NO	SASARAN/PERANGKAT DAERAH	INDIKATOR KINERJA	TARGET 2022	REALISASI 2022	CAPAIAN (%)	KRITERIA KINERJA	
	(BADAN PENGHUBUNG)						
9.	Meningkatnya Kualitas SPIP (INSPEKTORAT)	Capaian SPIP	Maturitas	4	3	75	sedang
		Capaian APIP	Kapabilitas	4	3	75	sedang
10	Terwujudnya peran DPRD sesuai dengan fungsinya (SEKRETARIAT DPRD)	Capaian program untuk Fungsi Pengawasan, Fungsi Pembentukan Perda, dan Anggaran Dokumen maupun RKPD	Program Kerja DPRD Melaksanakan Fungsi dan Fungsi Dalam RPJMD Dokumen	100	100	100	Sangat tinggi
11	Meningkatnya Wawasan Kebangsaan, Keamanan dan Stabilitas Daerah yang kondusif untuk mendukung NKRI (BADAN KESBANGPOL)	Indeks Demokrasi Indonesia (IDI)		80	75,93	94,91	Sangat Tinggi
		Penanganan konflik masyarakat		100	100	100	Sangat Tinggi
12	Meningkatnya Ketentraman dan ketertiban umum daerah yang aman dan kondusif (SAT POL PP)	Rasio Penegakan Peraturan Perundang-undangan daerah		85	85	100	Sangat Tinggi
13	Meningkatnya Penanggulangan Kebencanaan yang efektif (BPBD)	Indeks Resiko Bencana		110	144,51	76,12	Tinggi
14	Meningkatnya Administrasi kependudukan yang tertib dan akuntabel (DP3AKB)	Capaian Tertib Administrasi Kependudukan/Cakupan Database Kependudukan Tingkat Provinsi		100	100	100	Sangat tinggi
15	Meningkatnya Pengelolaan arsip pemerintah daerah yang berkualitas (DPAD)	Persentase OPD yang Menyelenggarakan kearsipan sesuai Ketentuan Kearsipan		100	100	100	Sangat Tinggi
16	Meningkatnya Pelayanan Pemerintahan Yang Berbasis Teknologi dan keterbukan Informasi (DISKOMINFO)	Indeks Keterbukaan Informasi Publik		90	100	100	Sangat tinggi
		Persentase Sarana dan Prasarana Persandian		100	100	100	Sangat tinggi
17	Meningkatnya ketersediaan data dan Statistik Sektor yang dikelola	Maturitas Database Statistik Sektor		100	100	100	Sangat Tinggi

NO	SASARAN/PERANGKAT DAERAH	INDIKATOR KINERJA	TARGET 2022	REALISASI 2022	CAPAIAN (%)	KRITERIA KINERJA
	secara elektronik (DISKOMINFO)					
18	Meningkatnya Kerjasama dan penyelenggaraan administrasi pemerintahan (BIRO PEMKESRA-SETDA)	Persentase Realisasi Kebijakan kerjasama Pemerintahan	100	100	100	Sangat tinggi
		Capaian Laporan Penyelenggaraan Pemerintah Daerah Provinsi Banten (LPPD)	100	100	100	100
19	Meningkatnya Kebijakan Kesejahteraan Rakyat (BIRO PEMKESRA-SETDA)	Persentase Kebijakan Kesejahteraan Rakyat	100	100	100	Sangat tinggi
20	Meningkatnya Tatalaksana Organisasi Daerah Yang Efektif (BIRO ORGANISASI DAN RB-SETDA)	Persentase Manajemen Reformasi Birokrasi	100	91	91	Sangat Tinggi
21	Meningkatnya Pelayanan Umum yang Prima (BIRO UMUM-SETDA)	Persentase Peningkatan Pelayanan Umum yang Prima	100	100	100	Sangat Tinggi
22	Meningkatnya Administrasi Pembangunan Daerah (BIRO EKONOMI DAN ADPEMDA-SETDA)	Persentase Realisasi Layanan dan Pembangunan Administrasi Daerah	100	100	100	Sangat tinggi
23	Meningkatnya Kebijakan Perekonomian Daerah dan Pembinaan Pengendalian Bidang Perekonomian (BIRO EKONOMI DAN ADPEMDA-SETDA)	Capaian Kebijakan Bidang Perekonomian Daerah	100	100	100	Sangat tinggi
24	Meningkatnya Pelayanan dan fasilitas Pimpinan (BIRO ADPIMDA-SETDA)	Persentase Peningkatan Pelayanan Fasilitas Pimpinan	100	100	100	Sangat tinggi
25	Meningkatnya Kualitas Produk Hukum Daerah (BIRO HUKUM)	Persentase realisasi produk hukum daerah dan HAM yang terpublikasi	100	100	100	Sangat Tinggi
26	Meningkatnya Infrastruktur jalan dan jembatan yang handal (DINAS PUPR)	Persentase Jalan Provinsi Dalam Kondisi Mantap. Satuan (%)	100	99,04	99,04	Sangat tinggi
		Persentase Jembatan	100	94,25	94,25	Sangat

NO	SASARAN/PERANGKAT DAERAH	INDIKATOR KINERJA	TARGET 2022	REALISASI 2022	CAPAIAN (%)	KRITERIA KINERJA
		Provinsi Dalam Kondisi Mantap. Satuan (%)				tinggi
27	Meningkatnya sarana dan prasarana jaringan sumberdaya air (DINAS PUPR)	Persentase Penanganan Pencegahan Banjir dan Abrasi. Satuan (%)	42,42	28,66	67,56	Sedang
		Luasan layanan irigasi. Satuan (Ha)	20.888,19	16.803,11	80,44	Tinggi
		Persentase penyediaan prasarana air baku (%)	100	85,46	85,46	Tinggi
28	Meningkatnya Perencanaan dan Pengendalian Pemanfaatan Ruang	Persentase Kesesuaian Penggunaan Ruang sesuai dengan Tata Ruang	92,5	96,90	104,76	Sangat tinggi
29	Meningkatnya Perumahan dan Pemukiman yang layak, Penyediaan Air Minum dan Sanitasi lingkungan, serta (DINAS PERKIM)	Luasan Kawasan Kumuh yang ditangani (hektar)	375,29	391,60	104,35 %	Sangat Tinggi
		Persentase Rumah Layak Huni	88,66	76,14	85,88	Tinggi
30	Pengelolaan Sampah regional (DINAS PERKIM)	cakupan penyediaan pengelolaan sampah	20	0,00%	0,00%	Sangat Rendah
31	Meningkatnya Sarana dan prasarana bangunan pada kawasan Strategis Provinsi yang berkualitas (DINAS PERKIM)	persentase penyelenggaraan bangunan dan lingkungan dikawasan strategis provinsi	100	66,67%	66,67%	Sedang
32	Meningkatnya keselamatan dan kelancaran lalu lintas (DISHUB)	Persentase peningkatan pelayanan perhubungan darat, laut dan udara	100	89,29	89,29	Tinggi
33	Meningkatnya Kinerja pelayanan pembangunan sarana, dan prasarana transportasi yang lebih baik (DISHUB)	Persentase kebutuhan sarana dan prasarana transportasi	20	16,11	80,54%	Tinggi
34	Energi terbarukan yang optimal (DINAS ESDM)	Rasio elektrifikasi	100	99,99	99,99	Sangat tinggi
35	Meningkatnya Sarana dan Prasarana Teknologi Informasi dan Komunikasi yang Memadai (DINAS KOMINFO DAN SP)	Indeks SPBE (Sistem Pemerintahan Berbasis Elektronik)	4,1	3,03	73	sedang
36	Meningkatnya	Persentase Rumusan	100	62,5	62,50	rendah

NO	SASARAN/PERANGKAT DAERAH	INDIKATOR KINERJA	TARGET 2022	REALISASI 2022	CAPAIAN (%)	KRITERIA KINERJA
	Kebijakan Infrastruktur Daerah	Kebijakan Infrastruktur Daerah (Total 40 Kebijakan)				
37	Meningkatnya Akses dan Kualitas Pelayanan Pendidikan Menengah dan Khusus (DINAS PENDIDIKAN DAN KEBUDAYAAN)	Angka Partisipasi Murni (APM) Sekolah Menengah. Satuan (%)	65	59,64	91,75	Sangat tinggi
		Angka Partisipasi Kasar (APK) Sekolah Menengah. Satuan (%)	80	75,66	94,58	Sangat tinggi
		Cakupan Pemenuhan Standar Pelayanan Minimal Pendidikan Menengah dan Pendidikan Khusus. Satuan (%)	100	93,92	93,92	Sangat tinggi
38	Meningkatnya Pelestarian Kebudayaan (DINAS PENDIDIKAN DAN KEBUDAYAAN)	Persentase pelestarian dan inovasi nilai budaya daerah. Satuan (%)	100	100	100,00 %	Sangat tinggi
39	Meningkatnya Pengarustamaan Gender (DP3AKB)	Indeks Pemberdayaan Gender (IDG)	72,74	69,09	94,98	sangat tinggi
40	Meningkatnya Kelembagaan Perlindungan Perempuan dan Anak yang berkualitas (DP3AKB)	Pemenuhan Cakupan Perlindungan Perempuan dan Anak	100	100	100	Sangat tinggi
41	Meningkatnya Budaya Literasi (DPAD)	Indeks minat baca masyarakat	50	65,70	131,40	Sangat Tinggi
42	Terwujudnya pemuda wirausahawan baru dan Olah Raga yang berprestasi (DISPORA)	Indeks Pembangunan Kepemudaan	45	49	108	Sangat tinggi
		Indeks Pembangunan Olahraga	45	29,7	66	Sedang
43	Meningkatnya Tenaga Kerja yang Berkualitas (DISNAKERTRANS)	Indeks Pembangunan Ketenagakerjaan	5,74	5,70	99,3	Sangat tinggi
44	Menurunnya PMKS (DINSOS)	presentase penanganan jumlah PMKS	2,08	6,98	335	Sangat tinggi
45	Meningkatnya Pelayanan Kesehatan berkualitas dan Mudah di Akses (DINKES)	Penurunan Jumlah Kematian Ibu (orang)	227	193	117,61	Sangat tinggi
		Penurunan Jumlah Kematian Bayi (orang)	1.129	1.107	101,98	Sangat tinggi

NO	SASARAN/PERANGKAT DAERAH	INDIKATOR KINERJA	TARGET 2022	REALISASI 2022	CAPAIAN (%)	KRITERIA KINERJA
46	Meningkatkan Jaminan Kesehatan Masyarakat dan Kualitas Tenaga Kesehatan (DINKES)	Persentase penduduk yang memiliki Jaminan Kesehatan	100	100	100	Sangat tinggi
47	Meningkatnya Pelayanan kesehatan sesuai dengan standar pelayanan minimal (DINKES)	BOR (<i>Bed Occupancy Ratio</i>) RSUD Banten	80	80,82	101,02	Sangat tinggi
		BOR (<i>Bed Occupancy Ratio</i>) RSUD Malingping	75	75,06	100,08	Sangat tinggi
48	Meningkatnya Layanan Keluarga Berencana (DP3AKB)	Angka Kelahiran Total (TFR)	2,26	2.43	93.04	Sangat tinggi
49	Meningkatnya Penanaman Modal Asing (PMA) dan Penanaman Modal Dalam Negeri (PMDN) dan Kemudahan Berusaha (DPMPSTP)	Jumlah Realisasi Investasi (PMA+ PMDN)	53,9T	80,22T	148,83	Sangat tinggi
		Indeks Kepuasan Pelayanan Investor	85,97	89,55	104,19	Sangat tinggi
50	Meningkatnya Kualitas Koperasi (DINAS KOPERASI DAN UMKM)	Persentase Peningkatan Kualitas Koperasi	6	6	100	Sangat tinggi
51	Meningkatnya Usaha Kecil menjadi usaha menengah (DINAS KOPERASI DAN UMKM)	Persentase Peningkatan Omset Usaha Kecil	1	1	100	Sangat tinggi
52	Meningkatnya Pertumbuhan Sektor Perikanan yang optimal (DINAS KELAUTAN DAN PERIKANAN)	Laju Pertumbuhan Sektor Perikanan	4,9	5,93	120	Sangat tinggi
53	Meningkatnya Pertumbuhan Ekonomi Sektor Pariwisata yang optimal (DINAS PARIWISATA)	Persentase peningkatan nilai PDRB sektor Pariwisata	3,09	4.34	140,45 %	Sangat Tinggi
54	Meningkatnya Pertumbuhan Ekonomi Sektor Pertanian yang optimal (DINAS PERTANIAN)	Pertumbuhan Sektor Pertanian yang optimal	6,2	5,6	90,32	Sangat tinggi
55	Meningkatnya Pertumbuhan Ekonomi Sektor	LPE Sektor Perindustrian	4,70	3,60	76,59	tinggi

NO	SASARAN/PERANGKAT DAERAH	INDIKATOR KINERJA	TARGET 2022	REALISASI 2022	CAPAIAN (%)	KRITERIA KINERJA
	Perindustrian yang optimal (DINAS INDUSTRI DAN PERDAGANGAN)					
56	Meningkatnya Pertumbuhan Ekonomi Sektor Perdagangan yang optimal dan inflasi yang terkendali (DINAS INDUSTRI DAN PERDAGANGAN)	LPE Sektor Perdagangan	6,9	3,95	57,24	Rendah
		Tingkat Inflasi Bahan Pokok	4	3,29	120	Sangat tinggi
57	Meningkatnya Daya Saing Tenaga Kerja (DISNAKERTRANS)	Persentase pekerja Penuh Waktu	46,29	37,62	81,2	Tinggi
58	Meningkatnya Ketahanan Pangan Daerah yang terjaga (DINAS KETAHANAN PANGAN)	Indeks Ketahanan Pangan Daerah	85	73,78	86,80%	Tinggi
59	Meningkatnya Lingkungan Hidup yang berkualitas (DINAS LHK)	Indeks Kualitas Lingkungan Hidup	52,79	63,52	120,33	Sangat tinggi
60	Meningkatnya Pengelolaan dan konservasi hutan yang optimal (DINAS LHK)	Rasio Cakupan Tutupan Hutan	33,21	48,04	144,66	Sangat tinggi
61	Meningkatnya kapasitas Lembaga Kemasyarakatan Desa, Lembaga Ekonomi Desa dan Pemerintahan Desa/Kelurahan (DINAS PMD)	Capaian Lembaga Kemasyarakatan Desa, Lembaga Ekonomi Desa dan Pemerintahan Desa/Kelurahan di 48 desa tertinggal dan berkembang yang diberdayakan	25	25	100	Sangat tinggi
62	Meningkatnya Pengendalian, Geologi, Air Tanah, Mineral dan Batubara yang efektif (DINAS ESDM)	Kontribusi Sektor Pertambangan Terhadap PDRB	0,6	0,55	91,67	Sangat tinggi

2.2.4 Evaluasi Pelaksanaan Program dan Kegiatan RKPD Tahun 2022

Secara ringkas terdapat 165 program yang ada di tahun 2022, dengan 450 indikator, dimana 391 Indikator dengan kriteria sangat tinggi, 28 indikator kriteria tinggi, 9 indikator dengan kriteria

sedang, 5 indikator kriteria rendah dan 17 indikator kriteria sangat rendah. Pelaksanaan hasil program dan kegiatan secara rinci menjadi bagian terpisah dari Bab II (Menjadi Lampiran dalam buku II).

2.2.5 Ikhtisar Kinerja Perangkat Daerah Sampai Dengan Triwulan I Tahun 2023

Sampai dengan Triwulan, I Tahun 2023 kinerja seluruh Perangkat Daerah di Pemerintah Provinsi Banten memiliki realisasi fisik output sebesar 21,46 persen (deviasi 0,34 persen) dan realisasi keuangan sebesar 12,10 persen (4,73 persen) dengan gambaran sebagai berikut.

Belanja Daerah pada APBD TA 2023 sebesar Rp11.223.180.236.231,00 Pada triwulan I penyerapan anggaran sebesar Rp. 6.875.791.105.829,00 atau mencapai 61,26 persen. Adapun rekapitulasi penyerapan anggaran berdasarkan urusan sampai dengan Triwulan I, sebagai berikut.

Tabel 2.166
Rekapitulasi Penyerapan Anggaran Berdasarkan Urusan

NO	URUSAN/BIDANG	PERANGKAT DAERAH	ANGGARAN	REALISASI	%
1	2	3	4	5	6
1	URUSAN PEMERINTAHAN WAJIB YANG BERKAITAN DENGAN PELAYANAN DASAR		2.860.290.442.400	1.619.511.010.902	56,62
1.01	Bidang Pendidikan		2.860.290.442.400	1.619.511.010.902	56,62
		Dinas Pendidikan dan Kebudayaan	2.860.290.442.400	1.619.511.010.902	56,62
1.02	Bidang Kesehatan		1.178.360.505.919	709.949.694.531	60,25
		Dinas Kesehatan	1.178.360.505.919	709.949.694.531	
1.03	Bidang Pekerjaan Umum dan Penataan Ruang		1.432.143.845.000	559.769.993.847	39,09
		Dinas Pekerjaan Umum dan Penataan Ruang	960.198.845.000	268.022.858.318	27,91
		Dinas Perumahan Rakyat dan Kawasan Permukiman	471.945.000.000	291.747.135.529	61,82
1.04	Bidang Perumahan dan Kawasan Permukiman		444.095.161.000	211.988.974.900	47,74
1.04	Bidang Perumahan dan Kawasan Permukiman	Dinas Perumahan Rakyat dan Kawasan Permukiman	444.095.161.000	211.988.974.900	47,74
1.05	Bidang Ketenteraman dan Ketertiban Umum serta Perlindungan Masyarakat		62.022.769.000	44.394.146.157	71,58
		Satuan Polisi			79,68

NO	URUSAN/BIDANG	PERANGKAT DAERAH	ANGGARAN	REALISASI	%
		Pamong Praja	35.537.925.000	28.315.616.894	
		Badan Penanggulangan Bencana Daerah	26.484.844.000	16.078.529.263	60,71
1.06	Bidang Sosial		89.288.365.000	31.209.510.729	34,95
		Dinas Sosial	89.288.365.000	31.209.510.729	34,95
2	URUSAN PEMERINTAHAN WAJIB YANG TIDAK BERKAITAN DENGAN PELAYANAN DASAR		58.906.826.000	45.006.144.884	76,40
2.07	Bidang Tenaga Kerja		58.906.826.000	45.006.144.884	76,40
		Dinas Ketenagakerjaan dan Transmigrasi	58.906.826.000	45.006.144.884	76,40
2.08	bidang pemberdayaan perempuan dan perlindungan anak		27.533.742.000	18.948.154.810	68,82
		dinas pemberdayaan perempuan, perlindungan anak, kependudukan dan keluarga berencana	27.533.742.000	18.948.154.810	68,82
2.09	bidang pangan		17.770.368.000	14.425.492.990	81,18
		dinas ketahanan pangan	17.770.368.000	14.425.492.990	81,18
2.11	bidang lingkungan hidup		44.821.528.800	36.649.006.995	81,77
		dinas lingkungan hidup dan kehutanan	44.821.528.800	36.649.006.995	81,77
2.12	bidang administrasi kependudukan dan pencatatan sipil		463.278.000	227.157.700	49,03
		dinas pemberdayaan perempuan, perlindungan anak, kependudukan dan keluarga berencana	463.278.000	227.157.700	49,03
2.13	bidang pemberdayaan masyarakat dan desa		18.834.163.000	12.633.412.160	67,08
		dinas pemberdayaan masyarakat dan desa	18.834.163.000	12.633.412.160	67,08
2.14	bidang pengendalian penduduk dan keluarga berencana		1.250.000.000	261.799.700	20,94
		dinas pemberdayaan perempuan, perlindungan anak, kependudukan dan keluarga berencana	1.250.000.000	261.799.700	20,94
2.17	bidang koperasi, usaha kecil, dan menengah		24.847.260.000	16.716.235.740	67,28
		dinas koperasi, usaha kecil dan menengah	24.847.260.000	16.716.235.740	67,28
2.18	bidang penanaman modal		23.031.508.000	16.432.175.978	71,35
		dinas penanaman modal dan	23.031.508.000	16.432.175.978	71,35

NO	URUSAN/BIDANG	PERANGKAT DAERAH	ANGGARAN	REALISASI	%
		pelayanan terpadu satu pintu			
		dinas kepemudaan dan olahraga	61.137.954.000	37.459.235.088	61,27
2.20	bidang statistik		468.668.000	218.888.000	46,70
		dinas komunikasi, informatika, statistik dan persandian	468.668.000	218.888.000	46,70
2.21	bidang persandian	dinas komunikasi, informatika, statistik dan persandian	1.461.204.938	1.029.897.500	70,48
2.22	bidang kebudayaan	urusan pemerintahan bidang kebudayaan	4.828.965.600	1.068.636.390	22,13
2.23	bidang perpustakaan		20.541.225.000	15.278.000.463	74,38
2.24	bidang kearsipan	urusan pemerintahan bidang kearsipan	1.399.000.000	184.456.000	13,18
3	URUSAN PEMERINTAHAN PILIHAN		78.285.837.000	30.381.380.279	38,81
3.25	bidang kelautan dan perikanan	urusan pemerintahan bidang kelautan dan perikanan	78.285.837.000	30.381.380.279	38,81
3.26	bidang pariwisata	urusan pemerintahan bidang pariwisata	52.303.870.000	19.279.758.426	36,86
3.27	bidang pertanian	urusan pemerintahan bidang pertanian	88.698.801.000	64.133.487.354	72,30
3.28	bidang kehutanan	urusan pemerintahan bidang kehutanan	5.925.642.200	2.670.452.933	45,07
3.29	bidang energi dan sumber daya mineral	urusan pemerintahan bidang energi dan sumber daya mineral	39.354.218.000	24.041.074.134	61,09
3.30	bidang perdagangan	urusan pemerintahan bidang perdagangan	6.480.000.000	2.883.231.975	44,49
3.31	bidang perindustrian	urusan pemerintahan bidang perindustrian	77.582.234.000	25.536.200.139	32,92
4	UNSUR PENDUKUNG URUSAN PEMERINTAHAN	UNSUR PENDUKUNG URUSAN PEMERINTAHAN	286.475.249.931	151.930.979.109	53,03
4.01		Sekretariat Daerah	286.475.249.931	151.930.979.109	53,03
4.02		Sekretariat DPRD	477.786.813.000	290.760.011.878	60,86
5	UNSUR PENUNJANG URUSAN PEMERINTAHAN	UNSUR PENUNJANG URUSAN PEMERINTAHAN	45.644.266.000	27.415.206.566	60,06
5.01	perencanaan	perencanaan	45.644.266.000	27.415.206.566	60,06
		badan perencanaan pembangunan daerah	45.644.266.000	27.415.206.566	60,06
5.02	keuangan	badan pengelolaan keuangan dan aset daerah	3.040.643.516.443	2.411.830.899.055	79,32
		badan pendapatan daerah	322.081.614.000	190.267.849.760	59,07
5.03	kepegawaian		39.905.019.000	21.361.094.375	53,53
		badan kepegawaian daerah	39.905.019.000	21.361.094.375	53,53
5.04	pendidikan dan pelatihan		57.289.068.000	35.432.308.296	61,85
		badan pengembangan sumber daya manusia	57.289.068.000	35.432.308.296	61,85

NO	URUSAN/BIDANG	PERANGKAT DAERAH	ANGGARAN	REALISASI	%
5.07	pengelolaan penghubung		8.237.678.000	6.028.334.876	73,18
		badan penghubung	8.237.678.000	6.028.334.876	73,18
6	UNSUR PENGAWASAN URUSAN PEMERINTAHAN	UNSUR PENGAWASAN URUSAN PEMERINTAHAN	59.927.967.000	47.524.122.097	79,30
6.01	inspektorat daerah		59.927.967.000	47.524.122.097	79,30
		inspektorat	59.927.967.000	47.524.122.097	79,30
8	UNSUR PEMERINTAHAN UMUM	UNSUR PEMERINTAHAN UMUM	66.772.663.000	58.775.093.012	88,02
8.01	kesatuan bangsa dan politik		66.772.663.000	58.775.093.012	88,02
		badan kesatuan bangsa dan politik	66.772.663.000	58.775.093.012	88,02
Jumlah			11.223.180.236.231	6.875.791.105.829	61,26

Sumber: BPKAD Provinsi Banten, 2023

Terjadinya deviasi realisasi fisik output disebabkan karena (1) Redesain sub kegiatan; (2) Penjadwalan ulang pelaksanaan sub kegiatan dalam rangka memenuhi perizinan dari lembaga eksternal. (3) Terdapat pergeseran anggaran oleh beberapa Perangkat Daerah.

2.2.6 Evaluasi Capaian Standar Pelayanan Minimal

Penyelenggaraan pelayanan oleh pemerintahan apabila merujuk pada Undang-Undang Nomor 23 tahun 2014 dikategorikan dalam dua hal, urusan pemerintahan absolut dan urusan pemerintahan konkuren. Urusan pemerintahan konkuren terdiri atas urusan pemerintahan wajib dan urusan pemerintahan pilihan. Urusan pemerintahan wajib dibagi dalam urusan pemerintahan wajib yang terkait pelayanan dasar dan urusan pemerintah yang tidak terkait pelayanan dasar. Untuk memastikan penyelenggaraan Pelayanan wajib yang berhak diperoleh setiap warga negara berjalan optimal, maka ditetapkan ukuran yakni melalui Standar Pelayanan Minimal (SPM), sebagai suatu ketentuan mengenai jenis dan mutu pelayanan dasar yang merupakan Urusan Pemerintahan Wajib yang berhak diperoleh setiap Warga Negara secara minimal.

Selanjutnya evaluasi capaian standar minimal per bidang dan jenis pelayanan dasar, disajikan pada tabel berikut.

Tabel 2.167
Evaluasi Pencapaian Standar Pelayanan Minimal Provinsi Bantan 2019-2022

NO	BIDANG DAN JENIS PELAYANAN DASAR	INDIKATOR PENCAPAIAN	CAPAIAN TAHUN 2019		CAPAIAN TAHUN 2020		CAPAIAN TAHUN 2021		CAPAIAN TAHUN 2022	
			TARGET	REALISASI %	TARGET	REALISASI %	TARGET	REALISASI %	TARGET	REALISASI %
1	BIDANG PENDIDIKAN									
a	Pendidikan Menengah	Jumlah warga negara usia 16-18 tahun yang berpartisipasi dalam pendidikan menengah	435.894	100	138.205	100	129.081	100	468933	98,58
		Rata-rata kemampuan literasi dan numerisasi siswa berdasarkan hasil assesmen nasional								
b	Pendidikan Khusus	Jumlah warga negara usia 4-18 tahun yang termasuk dalam penduduk disabilitas yang berpartisipasi dalam pendidikan khusus	5930	100	1.198	100	1.282	100	52256	20
2	BIDANG KESEHATAN									
a	Pelayanan kesehatan bagi penduduk terdampak krisis kesehatan akibat bencana dan/atau krisis berpotensi bencana	Jumlah penduduk terdampak krisis kesehatan akibat bencana dan/atau krisis Provinsi yang mendapatkan pelayanan kesehatan	61.539	100	418.873	100	115.464	100	164.283	100
b	Pelayanan kesehatan bagi penduduk pada	Jumlah penduduk pada kondisi	61.539	100	179	100	179	100	179	100

NO	BIDANG DAN JENIS PELAYANAN DASAR	INDIKATOR PENCAPAIAN	CAPAIAN TAHUN 2019		CAPAIAN TAHUN 2020		CAPAIAN TAHUN 2021		CAPAIAN TAHUN 2022	
			TARGET	REALISASI %	TARGET	REALISASI %	TARGET	REALISASI %	TARGET	REALISASI %
	penduduk pada kondisi kejadian luar biasa Provinsi yang mendapatkan pelayanan kesehatan	kejadian luar biasa Provinsi yang mendapatkan pelayanan kesehatan								
3	BIDANG PEKERJAAN UMUM									
a	Pemenuhan kebutuhan air minum curah lintas kabupaten/kot	Jumlah warga negara yang memperoleh kebutuhan air minum curah lintas kabupaten/kota	0	0	0	0	100	10	10	10
b	Penyediaan pelayanan air limbah domestik regional lintas kabupaten/kot	Jumlah warga negara yang memperoleh layanan pengolahan air limbah domestik regional lintas kabupaten/kota	0	0	0	0	0	0	0	0
4	BIDANG PERUMAHAN RAKYAT									
a	Penyediaan dan rehabilitasi rumah layak huni bagi Provinsi	Jumlah warga negara korban bencana yang memperoleh rumah layak huni	483	483	100	230	66,25	25,87	100%	34 37,36
b	Fasilitasi penyediaan rumah layak huni bagi masyarakat yang terkena relokasi program pemerintah	Jumlah warga negara yang terkena relokasi akibat program pemerintah	100%	0	0	100	0	0	0	0

NO	BIDANG DAN JENIS PELAYANAN DASAR	INDIKATOR PENCAPAIAN	CAPAIAN TAHUN 2019		CAPAIAN TAHUN 2020		CAPAIAN TAHUN 2021		CAPAIAN TAHUN 2022	
			TARGET	REALISASI %	TARGET	REALISASI %	TARGET	REALISASI %	TARGET	REALISASI %
daerah Provinsi										
5	BIDANG TRANTIBUMLI NMAS	Jumlah warga negara yang memperoleh layanan akibat dari penegakan hukum perda dan perkada di Provinsi	1	1	100	4	4	100	50	50
6	BIDANG SOSIAL									
a	Rehabilitasi sosial dasar penyandang disabilitas terlantar di dalam panti	Jumlah warga negara penyandang disabilitas terlantar yang mendapatkan rehabilitasi sosial dasar penyandang disabilitas terlantar di dalam panti	1	20	100	30	0	0	40	100
b	Rebalitasi sosial dasar anak terlantar di dalam panti	Jumlah warga negara anak terlantar yang mendapatkan rehabilitasi sosial dasar anak terlantar di dalam panti	1	15	100	20	20	100	25	100
c	Rebalitasi sosial dasar lanjut usia terlantar di dalam panti	Jumlah warga negara lanjut usia terlantar yang mendapatkan rehabilitasi sosial dasar lanjut usia terlantar di dalam panti	1	60	100	60	60	100	60	100
d	Rebalitasi sosial dasar tuna sosial khususnya	Jumlah warga negara gelandangan dan pengemis yang mendapatkan	1	10	100	40	25	62,50	85	100

NO	BIDANG DAN JENIS PELAYANAN DASAR	INDIKATOR PENCAPAIAN	CAPAIAN TAHUN 2019		CAPAIAN TAHUN 2020		CAPAIAN TAHUN 2021		CAPAIAN TAHUN 2022				
			TARGET	REALISASI %	TARGET	REALISASI %	TARGET	REALISASI %	TARGET	REALISASI %			
e	gelandangan dan pengemis di dalam panti Perlindungan dan jaminan sosial pada saat dan setelah darurat bencana bagi korban Provinsi	reabilitasi dasar tuna sosial di dalam panti Jumlah negara bencana yang mendapatkan perlindungan dan jaminan sosial pada saat dan setelah tanggap darurat bencana bagi korban Provinsi	1		1.300	4.195	100	1.300	1.630	125,38	2534	2534	100

2.3 Permasalahan Pembangunan Daerah

2.3.1 Permasalahan yang Berhubungan Dengan Prioritas dan Sasaran Pembangunan

Perumusan permasalahan pembangunan daerah adalah untuk mengidentifikasi berbagai faktor yang mempengaruhi keberhasilan atau kegagalan kinerja pembangunan daerah. Identifikasi terhadap permasalahan pembangunan dapat diuraikan menurut bidang urusan penyelenggaraan pemerintahan daerah, atau terhadap beberapa urusan yang dianggap memiliki pengaruh yang sangat kuat terhadap munculnya permasalahan pada bidang urusan lainnya. Hal ini bertujuan agar dapat dipetakan berbagai permasalahan yang terkait dengan urusan yang menjadi kewenangan dan tanggung jawab penyelenggaraan pemerintahan daerah guna menentukan isu-isu strategis pembangunan.

Pelaksanaan pembangunan pada tahun 2022, dimasa banyaknya ketidakpastian global dan pengaruh pandemic covid19 beberapa waktu lalu, membawa beberapa konsekuensi yang mengandung resiko. Identifikasi terhadap permasalahan pembangunan di Banten sebagai dasar pijakan dalam perencanaan ke depan, yang terangkum sebagai berikut:

1. Belum Optimalnya Akselerasi Sumber Daya Ekonomi Unggulan Dan Potensial, yang disebabkan oleh:
 - a) Belum Optimalnya Produksi dan Produktivitas Pertanian;
 - b) Belum Optimalnya Produksi dan Produktivitas Perikanan;
 - c) Belum Optimalnya peningkatan ketersediaan, akses dan pemanfaatan pangan Strategis;
 - d) Belum Optimalnya Tata Kelola Perdagangan;
 - e) Belum Optimalnya Kontribusi Sektor Pariwisata;
 - f) Belum optimalnya Daya Saing Industri dan Rendahnya Kualitas SDM;
 - g) Belum Optimalnya Penanaman Modal;
 - h) Belum optimalnya Peningkatan Kualitas Koperasi dan Usaha Kecil.
2. Relatif Rendahnya Daya Saing SDM, yang disebabkan oleh:
 - a) Belum memadainya pelayanan kesehatan:

- Belum tercukupinya tenaga kesehatan dilihat dari rasio jumlah dokter adalah 1;2500 idealnya, Provinsi Banten berada pada angka 0,83 pada tahun 2019 dengan daerah yang masih kekurangan adalah Kab. Pandeglang, Kab. Lebak, Kab. Serang, Kab. Tangerang masih di bawah standar, untuk rasio perawat secara keseluruhan Provinsi Banten sebesar 0,47 pada tahun 2019 dan hanya Kota Cilegon yang memiliki rasio jumlah perawat di atas standar.
 - Akses masyarakat terhadap layanan kesehatan belum maksimal
Indeks komposit ketersediaan/aksesibilitas Faskes (%) di Provinsi Banten sebesar 82,04%, dengan rincian Kab. Pandeglang sebesar 67,78%, Kab. Lebak 64,79%, Kab. Tangerang sebesar 96,81%, Kab. Serang sebesar 91,09%, Kota Serang 98,91%, dan 100% untuk Kota Tangerang, Kota Cilegon, Kota Tangsel. Cakupan Jaminan Kesehatan Penduduk di Provinsi Banten tahun 2022 sebesar 91,33% atau 12.145.161 jiwa yang tercover.
 - Masih terbatasnya jumlah rumah sakit
Total Rumah Sakit terakreditasi sebanyak 88 Rumah Sakit. Dan RS terakreditasi di Kab Pandeglang hanya 1 yaitu RSUD Berkah Pandeglang. Rasio Puskesmas per penduduk adalah 1 : 16.000, Tidak ada Kab/Kota yang memiliki rasio jumlah puskesmas di atas standar. Namun, klinik pratama sebanyak 895 unit, namun belum ada rincian sebaran kab/kotanya.
- b) Belum memadainya pelayanan Pendidikan, Kepemudaan dan olahraga, disebabkan antara lain:
- Ketersediaan sarana pendidikan belum memadai
Dimana masih terdapat ruang kelas rusak Rusak Berat sebesar 4,9%. Jumlah ruang kelas jenjang SMK sebanyak 7.206 kelas dengan kondisi Rusak Berat sebesar 5,1%. Jumlah ruang kelas jenjang SLB sebanyak 815 kelas dengan kondisi ruang kelas Rusak Berat sebesar 2,9%. Selain itu persentase sekolah yang memiliki perpustakaan

masih di bawah 67%.

- **Kualitas Tenaga Pendidik Belum Baik**
Persentase guru kualifikasi (minimal S1) pada jenjang SMA 94%, SMK 91% dan PLB 77% dan Persentase guru tersertifikasi jenjang SMA 36,01%; SMK 22,24%; PLB 38,2%. Menunjukkan belum semua guru sekolah kewenangan Provinsi sudah di jenjang S1 dan untuk sertifikasi guru masih belum diatas 50%.
- **Ketersediaan Tenaga Pendidik Belum Merata**
Rasio guru-murid tahun 2017 SMA di Provinsi Banten sebesar 10,79, Rasio guru-murid tahun 2017 SMK di Provinsi Banten sebesar 19,54. Kekurangan guru SMA terdapat di beberapa wilayah yaitu Kota Cilegon, Kota Serang, Kota Tangerang Selatan. Data jumlah guru yang ada di sekolah negeri masih belum mampu mengimbangi jumlah murid.

c) Belum terpenuhinya kesejahteraan masyarakat.

3. Kualitas Lingkungan Hidup Masih Rendah serta Tingginya Potensi Bencana dan Perubahan Iklim, yang disebabkan oleh:

a) Masih rendahnya kapasitas dalam mengelola LH dan menghadapi bencana alam

Belum banyak masyarakat yang memiliki pemahaman Pengelolaan LH dan mitigasi bencana Kinerja Lembaga pengelolaan LH dan penanggulangan bencana belum efektif.

b) Ancaman bencana alam dan kerusakan LH yang tinggi
menurut IRB tahun 2020 terkait potensi tanah longsor terdapat 2 Kabupaten yang memiliki risiko bencana tanah longsor yaitu Kab Pandeglang dan Kab Lebak dengan skor 24 kelas risiko Tinggi. Potensi bencana gempa menjadi ancaman paling luas karena diseluruh kabupaten/kota di Banten memiliki risiko gempa dengan skor 21,50 kelas risiko Tinggi. Potensi tsunami beresiko di 6 wilayah yaitu Kab Pandeglang, Kab Lebak, Kab Tangerang, Kab Serang, Kota Cilegon, Kota Serang dengan nilai skor 24 kelas risiko Tinggi.

Banten memiliki ancaman bencana dengan nilai Indeks Risiko Bencana sebesar 144,51 (Tahun 2022).

- c) Tingginya kerentanan terhadap bencana, yang disebabkan oleh:
- Kerentanan sosial;
 - Kerentanan ekonomi;
 - Kerentanan fisik;
 - Kerentanan lingkungan.
4. Belum Optimalnya penyelenggaraan Reformasi Birokrasi dan tingkat Demokrasi, yang disebabkan oleh:
- a) Kualitas pelayanan publik masih rendah
- Pelayanan public yang prima merupakan bentuk kondisi ideal dari pelayanan yang harus diterima oleh masyarakat, menjadi penting pemerintah daerah memperhatikan hal-hal yang kurang dalam pelayanan publik adapun permasalahan dari kurang optimalnya pelayanan publik di Banten adalah masih rendahnya Tatalaksana Pelayanan Publik yang dimana belum adanya kebijakan standar pelayanan dan Inovasi Daerah masih rendah dimana belum adanya Hub JIPP dan menurunnya peringkat IGA Provinsi Banten dari tahun ke tahun walaupun masih dalam kategori terinovatif.
- b) Belum efektivitas dan efisiensi nya manajemen pemerintahan;
- Penguatan reformasi birokrasi sudah diterapkan sejak beberapa tahun kebelakang namun masih banyak kendala yang belum dapat di tuntaskan oleh Pemerintah Provinsi Banten beberapa permasalahan diantaranya adalah belum optimalnya Pengelolaan Keuangan dan aset Daerah dimana nilai IPKD Provinsi Banten tercatat 55,89. Belum optimalnya pencegahan korupsi dimana Indeks Persepsi Anti Korupsi di Banten masih berada pada skala 2, dan Belum optimalnya SAKIP yang bisa dilihat dari nilai SAKIP yang masih B dalam 3 tahun berturut-turut dengan nilai di tahun 2021 sebesar 63,11.
- c) Tingkat Kualitas Demokrasi yang masih rendah
- Penguatan kualitas demokrasi bukan hanya secara prosedural namun harus bersifat substansial, beberapa tahun terakhir indeks demokrasi Banten berada pada angka

yang semakin meningkat yaitu sebesar 75,82, adapun beberapa komponen yang belum maksimal dan perlu perbaikan adalah aspek kebebasan, penguatan Lembaga demokrasi dan aspek kesetaraan gender dalam berdemokrasi.

2.3.2 Identifikasi Permasalahan Penyelenggaraan Urusan Pemerintahan Daerah

Identifikasi permasalahan penyelenggaraan urusan pemerintahan daerah difokuskan terhadap pembahasan kepada masing-masing urusan, seperti: a. urusan wajib pelayanan dasar, b. urusan wajib non pelayanan dasar, c. urusan pilihan, d. urusan penunjang, e. unsur pendukung urusan pemerintahan, f. unsur pengawasan dan g. unsur pemerintahan umum.

2.3.2.1 Urusan Wajib Pelayanan Dasar

a. Pendidikan

Permasalahan utama pada Pendidikan adalah:

- **Ketersediaan sarana pendidikan belum memadai,** tercatat masih ada kondisi ruang kelas yang rusak sedang-berat sebesar $\pm 11,2\%$, selain itu ada sarana penunjang seperti laboratorium dan Perpustakaan sekolah yang belum ada di tiap sekolah. Terdapat wilayah yang belum terdapat Sekolah Khusus negeri (SKH);
- **Ketersediaan dan kualitas tenaga pendidik yang belum merata,** Jumlah guru tersertifikasi pada tiap jenjang masih rendah yaitu $< 50\%$ dan belum semua guru memiliki kualifikasi S1 dimana diharapkan semua guru jenjang SMA, SMK dan SKH telah memiliki jenjang Pendidikan S1. dimana tercatat pada angka rasio murid-guru yang belum ideal untuk jenjang pendidikan SMK karena melebihi batas ideal. Menurut Peraturan Pemerintah Nomor 74 Tahun 2008 tentang Guru, rasio jumlah peserta didik terhadap guru di jenjang SMK adalah 15:1 dimana seorang guru seharusnya mengajar 15 murid. Rasio murid-guru yang rendah dapat menciptakan proses pembelajaran yang lebih kondusif, guru pun dapat memberi perhatian dan pengawasan

kepada siswa dengan mudah. Belum tersedianya regulasi penyelenggaraan sekolah digital;

- **Belum optimalnya Pendidikan vokasi**, Persentase TPT Lulusan SMK Masih Tinggi, Terdapat sekolah SMK yang belum memiliki laboratorium.

b. Kesehatan

Permasalahan utama pada urusan Kesehatan adalah:

- **Akses masyarakat terhadap layanan kesehatan belum maksimal**, persentase penduduk yang mendapatkan jaminan pelayanan kesehatan dan pelayanan kesehatan bagi masyarakat miskin yang mudah diakses belum mencapai 100% (target). Tingkat kemudahan mencapai RS di Pandeglang dan Lebak di bawah 50% Masih terbatasnya jumlah rumah sakit dan puskesmas, Jumlah RS di Banten Selatan minim, di Pandeglang hanya 1, dan masih terbatasnya jumlah rumah sakit dan puskesmas Rasio jumlah puskesmas terhadap penduduk di bawah standar. Belumlah adanya RS Jiwa dan ketergantungan obat;
- **Belum tercukupinya tenaga Kesehatan, belum meratanya sumber daya kesehatan** baik dilihat dari sumber daya manusia tenaga Kesehatan, dimana rasio jumlah dokter:penduduk di 4 kabupaten masih di bawah standar, rasio jumlah perawat terhadap penduduk di 7 Kab/Kota di bawah standar, rasio jumlah bidan terhadap penduduk di bawah standar. Distribusi tenaga kesehatan juga masih belum merata;
- **Tingkat Kesehatan masyarakat masih relative rendah**, masih rendahnya status kesehatan masyarakat dilihat dari kasus kematian ibu, bayi dan prevalensi Stunting masih tinggi di Provinsi Banten belum mencapai target. Kasus penyakit menular dan tidak menular masih tinggi.

c. Pekerjaan Umum dan Penataan Ruang

Permasalahan utama pada urusan pekerjaan Umum dan Penataan Ruang adalah:

- Kemantapan jalan nasional dan jalan Provinsi di Banten masih belum 100%, data menunjukkan sebesar kemantapan jalan Provinsi sebesar 94,62%. Namun, secara distribusi, kemantapan jalan di kab. Pandeglang dan kab. Lebak masih kurang baik;
- Sebagian jalan Provinsi di Kab. Pandeglang dan Kab. Lebak dalam keadaan rusak;
- Saluran drainase perkotaan yang buruk;
- Rasio jalan terhadap luas wilayah relatif rendah, Rasio panjang jalan terhadap luas wilayah di Provinsi Banten senilai 0,76 sedangkan rasio panjang jalan terhadap luas wilayah di Provinsi DKI Jakarta senilai 10,68, Provinsi Jawa Tengah senilai 0,87, Provinsi Jawa Timur senilai 0,83, Provinsi DI Yogyakarta senilai 1,98. Hanya lebih tinggi dari Provinsi Jawa Barat yang memiliki rasio 0,70;
- Penatagunaan sumber daya air yang baru mencapai 75 persen serta belum optimalnya ketersediaan sarana irigasi yang dapat menjamin kebutuhan air bagi usaha pertanian sawah di Provinsi. Kecukupan pemenuhan kebutuhan air bagi usaha pertanian sawah perlu diarahkan pada sistem penyediaan air yang memiliki ketahanan akan kondisi musim yang ada baik kemarau maupun penghujan;
- Belum seluruh penduduk terlayani akses sanitasi yang layak alini terjadi karena belum optimalnya penyediaan pengolahan dan jaringan sistem air limbah domestik regional;
- Kurang optimalnya penanganan persampahan regional. Komposisi sampah berdasarkan sumber sampah di Provinsi Banten pada tahun 2020 sebanyak 42.23% berasal dari sampah rumah tangga;
- Kurangnya pasokan air baku di Kawasan Industri Wilayah Utara Banten;
- Belum optimalnya penyediaan air baku bagi warga masyarakat;

- Pembangunan infrastruktur mitigasi bencana belum berfungsi dengan baik;
- Ketersediaan bangunan/fasilitas umum dan kritis belum maksimal.

d. Perumahan Rakyat dan Kawasan Permukiman

Permasalahan pada urusan perumahan rakyat dan Kawasan permukiman antara lain:

- Pelayanan sanitasi yang layak bagi masyarakat. Pada tahun 2020, persentase rumah tangga yang memiliki akses terhadap hunian layak dan terjangkau mengalami penurunan (di bawah rata-rata nasional) dimana di tahun-tahun sebelumnya selalu di atas rata-rata nasional;
- Belum optimalnya program perbaikan rumah tidak layak huni (RTLH) untuk pengentasan kawasan kumuh.
 - SPM Perumahan Rakyat Daerah Provinsi terdiri atas penyediaan dan rehabilitasi rumah yang layak huni bagi korban bencana Provinsi serta fasilitasi penyediaan rumah yang layak huni bagi masyarakat yang terkena relokasi program pemerintah daerah Provinsi. Berdasarkan hal tersebut, dalam pelaksanaan urusan ini perlu memperhatikan dokumen mitigasi bencana serta rencana pembangunan yang memerlukan realokasi tempat tinggal masyarakat;
 - Terdapat bangunan dan rumah di lokasi rawan bencana;
 - Kepadatan rumah di perkotaan atau rumah semi permanen di Banten Selatan >37%;
 - Harga hunian komersil dan MBR yang kurang terjangkau. Daya beli hunian yang tertekan. Belum optimalnya kapasitas ketersediaan hunian komersial dan MBR;
 - Berkurangnya daerah resapan air.

e. Ketenteraman Ketertiban Umum dan Perlindungan Masyarakat

Urusan Ketenteraman Ketertiban Umum dan Perlindungan Masyarakat merupakan salah satu standar pelayanan minimal yang harus dipenuhi oleh Pemerintah Daerah. Menurut Peraturan Menteri Dalam Negeri Republik Indonesia Nomor 121 Tahun 2018 tentang Standar Teknis Mutu Pelayanan Dasar Sub Urusan Ketenteraman Dan Ketertiban Umum di Provinsi dan Kabupaten/Kota, Mutu Pelayanan Dasar Sub Urusan Trantibum meliputi:

- Standar operasional prosedur Satpol PP;
- Standar sarana prasarana Satpol PP;
- Standar peningkatan kapasitas anggota Satpol PP dan anggota perlindungan masyarakat; dan
- Standar pelayanan yang terkena dampak gangguan Trantibum akibat penegakan hukum terhadap pelanggaran Perda dan Perkada.

Permasalahan selanjutnya masih tingginya angka kriminalitas yang dimana makin marak kasus-kasus kriminalitas di Provinsi Banten dan hal lain terkait dengan Indeks Demokrasi Indonesia (IDI) dimana pada tahun 2020, IDI Provinsi Banten aspek hal-hal politik menjadi yang terendah yaitu 66,18 dibandingkan dengan aspek lainnya. Aspek lembaga demokrasi juga mengalami penurunan dari tahun 2018 ke tahun 2020 menjadi 76,55. Perlu adanya peran pemerintah untuk meningkatkan perkembangan demokrasi di tingkat Provinsi agar IDI Provinsi Banten di setiap aspek terus meningkat dan hak-hak masyarakat dalam hal politik semakin terjamin.

Bencana daerah merupakan bagian dari urusan ketertiban umum dan perlindungan masyarakat beberapa hal yang menjadi permasalahan antara lain;

- Letak geografis Provinsi Banten yang tidak dipungkiri terkepung dengan potensi berbagai jenis ancaman bencana/multi bencana, diperparah dengan kondisi perubahan iklim yang semakin memburuk yang

mempertinggi frekuensi ancaman kejadian bencana hidrologis;

- **Masyarakat yang memiliki pemahaman Pengelolaan LH dan mitigasi bencana**, Persentase Taruna Siaga Bencana (Tagana) rendah, belum optimalnya Desa/Kelurahan Tangguh Bencana atau Keluarga Tanggap Bencana Alam, Kurangnya kompetensi aparatur terkait kebencanaan;
- **Potensi tanah longsor**, Kondisi Topografi dan Intensitas curah hujan tinggi;
- **Potensi bencana gempa dan tsunami tinggi**, Gunung Anak Krakatau masih aktif Adanya zona Megathrust di Selatan Banten;
- Masih diperlukannya peningkatan kapasitas SDM internal BPBD Provinsi Banten, khususnya tim TRC dan tim Satgas/Pusdalops-PB;
- Sarana dan prasarana kebencanaan yang masih perlu ditingkatkan, seperti early warning systems per jenis ancaman bencana, shelter, rambu, jalur evakuasi, dsb;
- Diperlukannya penguatan koordinasi dengan pemerintah kabupaten/kota, instansi vertikal di daerah, nasional bahkan unsur pentahelix
- Peningkatan frekuensi banjir;
- Luas kawasan rawan bencana di wilayah Banten Selatan lebih tinggi (Lebak dan Pandeglang);
- Masih belum optimalnya kebijakan kebencanaan daerah dan minimnya perencanaan penanggulangan bencana;
- SOP/regulasi kebencanaan masih belum semua tersedia;
- Data kebencanaan yang masih belum optimal;
- Belum maksimalnya Binwas SPM sub urusan Bencana dan belum adanya kab/kota yang memiliki nilai IKD tinggi.

f. Sosial

Permasalahan pada urusan sosial antara lain:

- Permasalahan utama terkait bidang sosial yaitu masih banyaknya Penyandang Masalah Kesejahteraan Sosial

(PMKS) rumah tangga miskin (>600.000 KK) dan anak terlantar (>97.000 jiwa) di Provinsi Banten;

- Isu lainnya yaitu cakupan PMKS yang mendapatkan rehabilitasi sosial belum mencapai target. Cakupan PSKS yang meningkat partisipasi sosialnya juga baru terealisasi 15,71 persen. Belum tercapainya target PMKS dan PSKS ini disebabkan karena adanya refocusing anggaran akibat dampak pandemi COVID-19;
- Validitas data masyarakat miskin dalam program bantuan sosial JAMSOSRATU untuk warga Banten dan penerimaan bantuan program keluarga harapan (PKH);
- Permasalahan lainnya di Bidang Sosial adalah upaya pemenuhan kecukupan SPM Sosial. Menurut Peraturan Menteri Sosial Nomor 9 Tahun 2018 tentang Standar Teknis Pelayanan Minimal Bidang Sosial.

2.3.2.2 Urusan Wajib Non Pelayanan Dasar

a. Tenaga Kerja

Permasalahan utama pada urusan Tenaga Kerja terutama pada tahun 2021 adalah:

- Partisipasi Angkatan Kerja Provinsi Banten saat ini masih berada di bawah rata-rata nasional. Hal ini karena rendahnya Kompetensi SDM dalam memenuhi standar industri;
- Masih belum optimalnya penciptaan kewirausahaan baru;
- Belum optimalnya Kerjasama antara pelaku usaha, Akademisi dan pihak lain terkait;
- Belum optimalnya penempatan tenaga kerja;
- Belum optimalnya BLKI Provinsi Banten.

b. Pemberdayaan Perempuan dan Perlindungan Anak

Permasalahan utama pada urusan Pemberdayaan Perempuan dan Perlindungan Anak adalah:

- Upaya pembangunan gender di Provinsi Banten telah meningkatkan kualitas pembangunan berbasis gender, akan tetapi peningkatan kualitas ini belum diimbangi

dengan pemberdayaan peran gender dalam aktivitas ekonomi dan politik;

- Belum optimalnya peningkatan kualitas keluarga ditandai dengan masih terdapat PMKS anak terlantar pada tahun 2020 sebanyak 97.416 orang dimana hal ini kemudian membutuhkan upaya;
- Optimalisasi pengelolaan sistem data gender dan anak;
- Masih rendahnya keterwakilan perempuan dalam politik;
- Masih rendahnya APS perempuan dibandingkan laki-laki.

c. Pangan

Permasalahan utama pada urusan Pangan adalah masih rendahnya ketersediaan pangan strategis dan terjaminnya keamanan dan mutu pangan dimana hal ini disebabkan oleh belum optimalnya upaya peningkatan ketersediaan, akses dan pemanfaatan pangan dengan beberapa rincian permasalahan sebagai berikut:

- Belum Optimalnya Cadangan Pangan Strategis dan Diversifikasi Pangan;
- Belum Memadainya Infrastruktur dan Penunjangnya bagi Kemandirian Pangan dalam berbagai Sektor;
- Belum optimalnya manajemen pusat distribusi pangan;
- Rata-rata konsumsi kalori penduduk di perdesaan lebih tinggi dibandingkan di perkotaan, namun untuk konsumsi protein terjadi sebaliknya;
- Kurang memadainya sarana dan prasarana UPTD sertifikasi mutu dan keamanan pangan;
- Laju pertumbuhan penduduk yang tinggi tidak berbanding lurus dengan pertumbuhan produksi bahan pangan.

d. Lingkungan Hidup

Permasalahan utama pada urusan Lingkungan Hidup adalah:

- Kondisi lingkungan hidup yang belum baik dan masih rendahnya kualitas air, udara dan air laut;
- Belum optimalnya pengelolaan limbah b3 dan penanganan sampah;
- Kurang optimalnya pengelolaan sampah perkotaan;

- Masih banyaknya pencemaran daerah air sungai;
- Belum optimalnya pengendalian lingkungan dan penegakan hukum;
- Penyuluhan pengelolaan lingkungan hidup dan mitigasi bencana belum dilakukan secara menyeluruh.

e. Administrasi Kependudukan dan Pencatatan Sipil

Permasalahan utama pada urusan Administrasi Kependudukan dan Pencatatan Sipil adalah belum optimalnya pelayanan pendaftaran penduduk dan pencatatan sipil dimana pelayanan kependudukan yang berbasis teknologi dan informasi masih perlu ditingkatkan. Terdapat pula Penduduk disabilitas di daerah rawan bencana.

f. Pemberdayaan Masyarakat Desa

Permasalahan utama pada urusan Pemberdayaan Masyarakat Desa adalah Pelayanan Pemerintah Provinsi ke Masyarakat Desa masih belum optimal ditandai dengan:

- Masih terdapat 227 Desa Tertinggal dan 8 Desa Sangat Tertinggal;
- Pemerataan sarana dan prasarana pelayanan pemerintahan desa juga masih belum optimal;
- Belum adanya Kerjasama desa lintas provinsi.

Ketertinggalan pembangunan desa di wilayah Provinsi Banten dibandingkan dengan wilayah Provinsi lainnya juga dapat dilihat dari capaian indikator Indeks Desa Membangun (IDM). Berdasarkan data IDM tahun 2021 yang dirilis oleh Kementerian Desa, Pembangunan Daerah Tertinggal dan Transmigrasi, nilai IDM Provinsi Banten hanya mencapai 0,645 dan menempati peringkat ke 23 dari 33 Provinsi di Indonesia (Keterangan; DKI Jakarta tidak dihitung karena tidak memiliki desa).

g. Pengendalian Penduduk dan Keluarga Berencana

Permasalahan utama pada urusan Pengendalian Penduduk dan Keluarga Berencana adalah masih tingginya angka kelahiran dimana belum optimalnya pengendalian penduduk

dan Pembinaan Keluarga Berencana (KB) dengan beberapa permasalahan antara lain:

- Angka Kelahiran Total (TFR) Provinsi Banten masih di atas 2 (dua), angka ini lebih tinggi jika dibandingkan Jawa Timur yang sudah mencapai angka 1 (satu);
- Adanya kepadatan penduduk perkotaan;
- Adanya penurunan persentase pemakaian kontrasepsi modern dan kenaikan persentase kebutuhan ber-KB yang tidak terpenuhi 2018- 2020;
- Pembangunan berwawasan kependudukan belum menjadi arus utama pembangunan daerah;
- Angka prevalensi pemakaian kontrasepsi modern (mCPR) masih rendah;
- Kebutuhan ber-KB yang tidak terpenuhi (Unmet Need) masih tinggi (kesadaran masyarakat yang masih rendah);
- Angka Kelahiran menurut Kelompok Umur 15-19 tahun (Age Specific Fertility Ratio) masih tinggi;
 - Tingkat putus pakai (DO) pemakaian kontrasepsi masih tinggi; dan
 - Pengembangan kampung KB yang belum optimal.

h. Perhubungan

Permasalahan utama pada urusan Perhubungan adalah belum optimalnya pemenuhan sarana dan prasarana pelayanan jasa perhubungan, kinerja pelayanan angkutan umum dan sistem keselamatan serta kelancaran transportasi antara lain:

- Sistem transportasi masih kurang baik;
- Penataan jaringan pelayanan angkutan umum yang belum optimal;
- Masih terbatasnya ketersediaan prasarana transportasi dan belum terpenuhinya standar perlengkapan jalan;
- Rendahnya kesadaran masyarakat terhadap keselamatan dan penyelenggaraan perhubungan.

i. Komunikasi dan Informatika

Permasalahan utama pada urusan Komunikasi dan Informatika adalah dimana kinerja pelayanan publik belum

optimal yang ditandai dengan belum optimalnya capaian SPBE dan belum optimalnya pelayanan informasi publik yang terinformasikan ke masyarakat antara lain:

- Belum optimalnya Penerapan Manajemen SPBE dan Penerapan SPBE belum terintegrasi;
- Infrastruktur teknologi Informasi dan komunikasi belum memadai;
- Belum optimalnya penyediaan data dan informasi yang terintegrasi dan berkualitas;
- Rendahnya SDM di bidang informasi dan komunikasi public.

j. Koperasi, Usaha Kecil dan Menengah

Permasalahan utama pada urusan Koperasi, Usaha Kecil dan Menengah adalah:

- **Belum optimalnya ekosistem digital**, kurangnya bantuan dalam integrasi ekonomi digital untuk membantu UMKM; Belum adanya Kemitraan Usaha Besar dengan UKM dalam peningkatan level usaha, Perluasan akses pasar masih rendah;
- Perlunya meningkatkan upaya pendataan UMKM sebagai dasar kebijakan;
- Kurangnya upaya pemerintah dalam mewadahi dukungan untuk UMKM (pelatihan peningkatan keahlian, memperluas supply produk, membantu dalam kesempatan ekspor);
- Kurangnya promosi mengenai UMKM;
- Kegiatan pelatihan, pembinaan dan pameran untuk UKM belum tepat sasaran dan efektif;
- Koperasi aktif di beberapa Kabupaten/Kota di Banten hanya mencapai 50 persen pada tahun 2018.

k. Penanaman Modal

Permasalahan utama pada urusan Penanaman Modal adalah belum optimalnya peningkatan realisasi penanaman modal dan kemudahan berusaha antara lain dijelaskan sebagai berikut:

- **Ketimpangan Sebaran Penanaman Modal,** Belum meratanya investasi di kabupaten/kota, dan antar sektor karena sebaran penanaman modal terkonsentrasi di Banten Utara; Belum memadainya Regulasi kemudahan berusaha, Masih adanya gap antara minat dgn realisasi investasi;
- Penanaman modal didominasi oleh investasi padat modal;
- Belum tersedianya Investment Project Ready to Offer (IPRO);
- Belum optimalnya strategi promosi dan branding penanaman modal;
- Rendahnya pelaku usaha dalam menyampaikan LKPM;
- Rendahnya pengawasan kepada pelaku usaha;
- Masih adanya tumpang tindih kewenangan perijinan;
- Promosi investasi yang belum efektif; dan
- Belum optimalnya pelayanan perizinan.

1. Kepemudaan dan Olahraga

Permasalahan utama pada urusan Kepemudaan dan Olahraga adalah belum optimalnya pelayanan kepemudaan, masih rendahnya pembinaan dan pemberdayaan serta peningkatan kualitas sarana prasarana keolahragaan, masih kurangnya lembaga olahraga dan standarisasi yang mengikuti POPNAS dan masih kurangnya pembinaan dan pelatihan olahraga antara lain dijelaskan sebagai berikut:

- Belum tersedianya sarpras Olahraga disetiap kecamatan;
- Indeks Pembangunan Pemuda masih rendah;
- Belum optimalnya peningkatan kapasitas daya saing pemuda;
- Belum optimalnya pelaksanaan pemberdayaan dan peningkatan kapasitas organisasi kepemudaan;
- Belum optimalnya pembinaan dan pemberdayaan olahraga;
- Masih rendahnya prestasi olahraga;

- Belum seluruhnya lembaga olahraga yang terstandarisasi serta pengembangan dan kerjasama organisasi keolahragaan;
- Masih kurangnya SDM Olahraga berkualitas.

m. Statistik

Permasalahan utama pada urusan statistik adalah belum optimalnya ketersediaan dan pemanfaatan data statistik sektoral serta pencatatan data statistik daerah yang terintegrasi serta dukungan ketersediaan SDM statistisi yang belum tersedia.

n. Persandian

Permasalahan utama pada urusan persandian adalah belum optimalnya sarana dan prasarana persandian serta belum optimalnya cakupan pengelolaan persandian, keamanan informasi dan keterbatasan infrastruktur dan SDM pemerintah yang dapat memanfaatkan persandian.

o. Kebudayaan

Permasalahan utama pada bidang Kebudayaan adalah masih rendahnya capaian Indeks Pembangunan Kebudayaan antara lain:

- Belum optimalnya pengembangan kebudayaan di daerah;
- Masih belum optimalnya ketersediaan sarana dan prasarana pembangunan kebudayaan;
- Belum optimalnya pengembangan cagar budaya dan museum;
- Belum optimalnya usaha pelestarian arsip nilai budaya dan sejarah;
- Belum optimalnya pelayanan museum dan pemberdayaan masyarakat adat.

p. Perpustakaan

Permasalahan utama pada bidang perpustakaan adalah belum optimalnya nilai kegemaran membaca masyarakat dan indeks pembangunan literasi masyarakat dimana Provinsi Banten ke-9 (sembilan) se-Indonesia dalam Indeks Kegemaran Membaca (IKM) berdasarkan hasil penelitian

Perpustakaan Nasional (Perpusnas) Tahun 2020, dengan perolehan angka 58,77. Angka ini masih perlu ditingkatkan.

q. Kearsipan

Permasalahan utama pada urusan Kearsipan adalah belum optimalnya peningkatan ketersediaan, keberadaan dan keutuhan arsip sebagai bahan pertanggungjawaban yang disebabkan antara lain:

- Belum optimalnya pengelolaan arsip dinamis Provinsi;
- Belum optimalnya pengelolaan arsip statis daerah Provinsi;
- Belum optimalnya pengelolaan simpul jaringan dalam sistem informasi kearsipan nasional tingkat Provinsi;
- Belum optimalnya autentifikasi arsip statis dan arsip hasil alih media yang dikelola oleh lembaga kearsipan Provinsi;
- Persentase pengelolaan arsip OPD sesuai standar masih belum optimal;
- Belum optimalnya fungsi arsiparis; dan
- Kebutuhan penggunaan aplikasi TIK dalam dokumentasi arsip daerah.

2.3.2.3 Urusan Pilihan

a. Pariwisata

Permasalahan utama pada urusan pariwisata adalah belum optimalnya kontribusi pariwisata dan ekonomi kreatif yang disebabkan antara lain oleh:

- **Terbatasnya Pariwisata Berkelanjutan,** Belum kuatnya jalinan kemitraan desa/masyarakat dengan pengelola pariwisata berbasis Sumber Daya Lokal;
- Masih Rendahnya investasi di sector pariwisata;
- Pengembangan objek wisata belum memadai dan terintegrasi;
- Pengembangan atraksi wisata yang belum maksimal;
- Minimnya keterlibatan masyarakat lokal;
- Kurangnya promosi wisata;
- Jumlah amenities belum memadai;

- Masih rendahnya usaha pendukung pada usaha akomodasi pariwisata di Banten Selatan, lebih kurang sekitar 112 usaha (44%). Sementara itu jumlah tempat tidur yang mendukung akomodasi hanya sekitar 3.876 (16%);
- Minimnya infrastruktur aksesibilitas menuju objek wisata;
- Terbatasnya aksesibilitas menuju objek wisata terutama wisata alam.

b. Pertanian

Permasalahan utama pada urusan Pertanian adalah belum optimalnya PDRB Sektor Unggulan (Pertanian) yang antara lain disebabkan oleh:

- Belum terintegrasinya sumber produksi pertanian dan industri;
- Belum ada korporasi pertanian;
- Rendahnya SDM pertanian;
- Infrastruktur Pertanian belum terhubung baik;
- Alih fungsi lahan pertanian;
- Belum optimalnya pengelolaan pasca panen/off farm produktif; dan
- Menurunnya jumlah populasi ternak besar.

c. Kehutanan

Permasalahan utama pada urusan kehutanan adalah masih rendahnya kualitas tutupan hutan serta pemanfaatan sumberdaya hutan yang disebabkan oleh antara lain:

- Belum efektifnya penanggulangan dan pemulihan banjir dan abrasi;
- Belum optimalnya perencanaan, penyediaan data serta koordinasi pemanfaatan hutan produksi dan lindung serta pemanfaatan hasil hutan kayu dan non kayu diluar kawasan hutan;
- Penurunan tutupan lahan dan hutan;
- Masih luasnya lahan kritis;
- Terbatasnya ketersediaan bibit tanaman kehutanan dan produktif bagi masyarakat;

- Belum optimalnya pengelolaan Taman Hutan Raya (TAHURA) Provinsi;
- Belum optimalnya peningkatan kapasitas penyuluh kehutanan dan penguatan pendampingan kelembagaan kelompok tani hutan;
- Belum optimalnya penyiapan dan pengembangan perhutanan sosial;
- Belum optimalnya rencana, fungsi daya dukung DAS dan pengembangan kelembagaan serta pemberdayaan masyarakat dalam pengelolaan DAS;
- Belum optimalnya penanganan catchment area.

d. Energi dan Sumber Daya Mineral

Permasalahan utama pada urusan energi dan sumber daya mineral adalah belum optimalnya ketersediaan pelayanan dan pengendalian berbagai aspek di sektor energi dan sumber daya mineral antara lain:

- Belum optimalnya ketersediaan pelayanan informasi untuk pengembangan geowisata (geopark dan geodiversity) Banten dan pengendalian air tanah di CAT kewenangan Provinsi (CAT Malingping, Labuan dan Rawa Dano) dan batubara;
- Belum optimalnya pengendalian teknis kebencanaan geologi, pengembangan geowisata dan penggunaan air di CAT kewenangan Propinsi (CAT Malingping, Labuan dan Rawa Dano);
- Belum optimalnya pelayanan rekomendasi teknis (REKOMTEK) pada sumber daya mineral kewenangan Provinsi;
- Masih adanya 85.313 Rumah Tangga Sasaran (RTS) di Banten yang belum memiliki akses terhadap energi listrik (mayoritas terletak di Kabupaten Pandeglang dan Kabupaten Lebak);
- Masih rendahnya pemanfaatan potensi sumber energi baru terbarukan sebagai energi alternatif pengganti energi fosil.

e. Perdagangan

Permasalahan utama pada urusan perdagangan adalah belum optimalnya pertumbuhan sektor perdagangan disebabkan antara lain oleh:

- Belum optimalnya Kerjasama daerah/ dan atau antar pelaku usaha dalam memenuhi pasokan;
- Belum optimalnya daya saing komoditi, produk, perdagangan, daerah;
- Masih terbatasnya kuantitas dan kualitas sarana dan prasarana pasar tradisional;
- Masih lemahnya sistem distribusi dan pengendalian harga;
- Masih rendahnya pengawasan barang dan jasa yang beredar;
- Kurangnya pemasaran bagi produk Industri Kecil dan Menengah;
- Belum berjalannya Manajemen Pusat Distribusi Perdagangan Provinsi;
- Kurang terbinanya pelaku ekspor dari calon eksportir menjadi eksportir; dan
- Belum optimalnya pengembangan UPTD Pengujian dan Sertifikasi Mutu Barang.

f. Perindustrian

Permasalahan utama pada urusan perindustrian adalah belum optimalnya pertumbuhan sektor industri disebabkan antara lain oleh:

- Belum optimalnya Pengembangan Kawasan Industri;
- Okupansi Kawasan Industri belum merata;
- Belum optimalnya Kerjasama dengan dunia usaha dan dunia industri dalam penempatan SDM;
- Rendahnya Kompetensi SDM dalam memenuhi standar industry;
- Pertumbuhan dan daya saing industri yang belum optimal;
- Perlunya peningkatan dukungan terhadap peranan industri kreatif dan industri kecil dan menengah (IKM) dalam sektor perekonomian;

- Masih terbatasnya akses industri kecil pada sumber bahan baku, permodalan, teknologi dan pasar;
- Belum optimalnya pembinaan, pengawasan dan monitoring secara berkelanjutan;
- Belum optimalnya perencanaan pembangunan industri Provinsi;
- Belum terintegrasinya antara industri hulu dengan hilir.

g. Kelautan dan Perikanan

Permasalahan utama pada urusan kelautan dan perikanan adalah belum optimalnya pemanfaatan sumber daya kelautan dan perikanan yang disebabkan antara lain oleh:

- Infrastruktur Pelabuhan dan Budidaya perikanan belum memadai;
- Harga pakan budidaya ikan tinggi;
- Terbatasnya Pasokan Ikan Tangkap dan Budidaya;
- Industrialisasi Pengolahan dan Pengawetan masih terbatas;
- Jumlah dan nilai produksi perikanan tangkap dan budidaya cenderung menurun;
- Jumlah produksi (pembesaran dan pembenihan 1000 ekor) perikanan budidaya wilayah Banten Selatan masih di bawah wilayah Banten Utara;
- Rendahnya Kualitas ikan dan harga jual ikan menurun pasca penangkapan.

2.3.2.4 Urusan Penunjang

a. Perencanaan

Permasalahan utama pada urusan perencanaan pembangunan adalah belum optimalnya akuntabilitas kinerja Penyelenggaraan Pemerintahan yang disebabkan antara lain oleh:

- Belum optimalnya kualitas dokumen perencanaan;
- Koordinasi antar instansi masih kurang maksimal;
- Pemerintah Provinsi Banten perlu menerapkan e-government dan SIPD yang terintegrasi;

- Sinkronisasi perencanaan dan penganggaran melalui anggaran berbasis kinerja perlu ditingkatkan;
- Perencanaan kinerja Perangkat Daerah masih belum efektif dikarenakan masih adanya ketidaksepahaman antar Perangkat Daerah terkait penyusunan indikator sasaran strategis, indikator program, indikator kegiatan pada penyusunan dokumen perencanaan;
- Belum optimalnya komponen pengukuran kinerja disebabkan kurang efektifnya koordinasi perencanaan dengan Bappeda Kabupaten/Kota, keselarasan antar Kementerian dan kebijakan Kementerian yang kurang konsisten serta kurangnya SDM terhadap urusan perencanaan;
- Tingkat ketersediaan data dan kepatuhan penyerahan data.

b. Keuangan

Permasalahan utama pada urusan keuangan adalah belum optimalnya pendapatan daerah antara lain disebabkan oleh:

- Pemanfaatan aset masih rendah;
- Pengelolaan aset belum optimal;
- Rendahnya optimasi sektor Pendapatan Asli Daerah (PAD);
- Belum optimalnya ketercapaian pendapatan lain-lain di luar pajak daerah dan retribusi daerah;
- Belum optimalnya pengawasan terhadap kepatuhan wajib pajak.

c. Kepegawaian

Permasalahan utama pada urusan kepegawaian adalah pelaksanaan manajemen ASN belum optimal antara lain disebabkan oleh:

- Masih rendahnya merit sistem;
- Kualitas ASN yang perlu ditingkatkan dapat dilihat dari persentase ASN yang profesional yang masih kurang; dan
- Kualitas pelaksanaan Manajemen ASN perlu ditingkatkan.

d. Pendidikan dan Pelatihan

Permasalahan utama pada urusan pendidikan dan pelatihan adalah adanya kesenjangan kompetensi ASN antara kondisi saat ini dengan kompetensi yang dibutuhkan dalam mendukung penyelenggaraan pemerintahan daerah antara lain disebabkan oleh:

- Belum optimalnya kompetensi ASN dalam bidang teknis umum, substantif dan pemerintahan;
- Belum optimalnya kompetensi ASN dalam bidang kompetensi dasar, kepemimpinan, manajemen dan kompetensi fungsional;
- Belum optimalnya penyelenggaraan sertifikasi kompetensi pengendalian mutu serta penunjang kediklatan; dan
- Belum tersedianya analisis kebutuhan diklat jabatan dan fungsional.

e. Penelitian dan Pengembangan

Permasalahan utama pada urusan penelitian dan pengembangan adalah kebijakan perencanaan pembangunan belum sepenuhnya didasari hasil penelitian kemudian, belum optimalnya penerapan inovasi pada perangkat daerah antara lain disebabkan oleh:

- Rencana kerja litbang yang belum tuntas;
- Kurangnya komitmen OPD dalam berinovasi;
- Kebutuhan akan pengembangan triple helix dengan pihak swasta dan universitas; dan
- Kebutuhan koordinasi dengan BRIN.

2.3.2.5 Unsur Pendukung Urusan Pemerintahan

a. Sekretariat Daerah

Permasalahan utama pada urusan sekretariat daerah adalah:

- Belum optimalnya pengimplementasian saku daerah;
- Belum optimalnya penyederhanaan produk hukum daerah;
- Kerjasama daerah pemerintah provinsi banten belum maksimal dilakukan hanya sebatas kerjasama dalam negeri saja;

- Belum optimalnya pemenuhan HAM;
- Kualitas kebijakan daerah masih rendah;
- Belum optimalnya pengelolaan BLUD;
- Belum optimalnya implemetasi Standar Pelayanan Minimal;
- Belum optimal Tata Kelola Pengadaan Barang dan Jasa yang baik dan bebas KKN

b. Sekretariat DPRD

Permasalahan pada Sekretariat DPRD adalah masih belum optimalnya fasilitasi dukungan peran DPRD dalam penyelenggaraan pemerintahan daerah.

2.3.2.6 Unsur Pengawasan

Permasalahan utama pada urusan pengawasan adalah belum optimalnya maturitas SPIP dan belum optimalnya pencegahan korupsi disebabkan antara lain oleh:

- Evaluasi AKIP yang belum komprehensif;
- Belum optimalnya pelaksanaan audit, reuiu, pendampingan monitoring dan tindak lanjut;
- Masih rendahnya tingkat penyelesaian kerugian negara;
- Belum terimplementasikannya Zona Integritas (ZI) dan Wilayah Bebas dari Korupsi (WBK) pada Unit Kerja yang bersentuhan dengan pelayanan publik;
- Jumlah aparatur pengawasan yang memiliki sertifikat pengawasan masih belum memadai dibanding dengan jumlah objek pengawasan (Perangkat daerah, desa dan kelurahan serta objek lainnya); dan
- Sarana dan prasarana pendukung operasional dalam rangka meningkatkan kualitas pengawasan juga belum memadai.

2.3.2.7 Unsur Pemerintahan Umum

Permasalahan pada Badan Kesatuan bangsa dan politik adalah masih kurangnya Kegiatan dalam mendukung IDI pada tingkat capaian Aspek Kebebasan belum dilaksanakan secara optimal dari angka capaian Aspek Kebebasan di Provinsi Banten yaitu sebesar 74,28 poin, lebih rendah dari

angka capaian Aspek Kebebasan Nasional yaitu sebesar 80,30 poin; Kegiatan dalam mendukung tingkat capaian Aspek Kesetaraan juga belum dilaksanakan secara optimal dari segi frekuensi kegiatan, bobot materi, dan pendanaan dilihat dari angka capaian Aspek Kesetaraan di Provinsi Banten yaitu sebesar 63,72 poin. Rendahnya Kapasitas Lembaga demokrasi.

2.4 Isu Strategis Pembangunan Daerah

Hasil telaah dari gambaran kondisi daerah dan evaluasi pelaksanaan RKPD dan kondisi terkini yang dipengaruhi oleh situasi baik nasional dan global, maka diidentifikasi isu strategis pembangunan daerah Provinsi Banten Tahun 2024 yaitu sebagai berikut:

- 1. Daya Saing sumber daya manusia yang kompetitif;**
- 2. Sumber daya ekonomi unggulan dan potensial yang berdaya ungkit;**
- 3. Mitigasi bencana, perubahan iklim dan lingkungan hidup berkelanjutan; dan**
- 4. Reformasi birokrasi dan demokrasi yang harmonis.**

BAB III

KERANGKA EKONOMI DAN KEUANGAN DAERAH

3.1 Arah Kebijakan Ekonomi Daerah

3.1.1 Produk Domestik Regional Bruto (PDRB) dan Struktur Ekonomi Periode 2018-2022

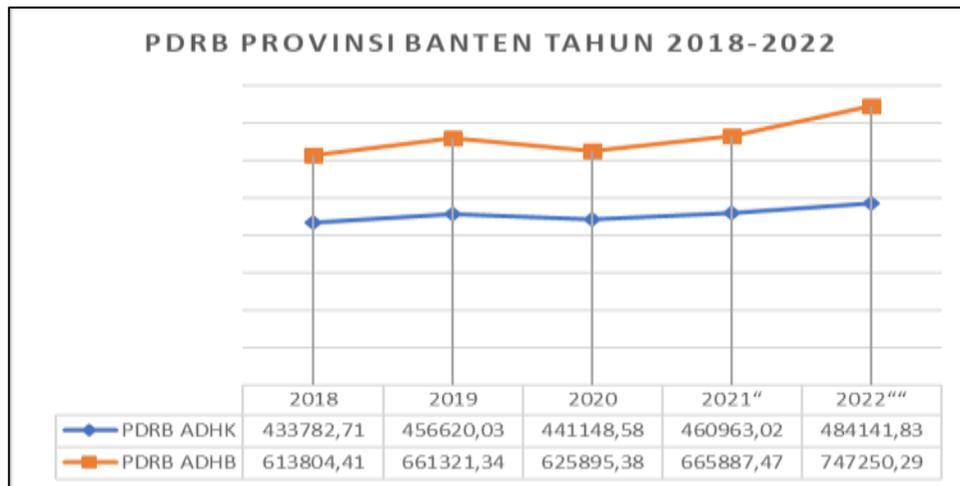
Arah kebijakan ekonomi daerah pada Tahun 2024 sesuai dengan RPD 2023-2026 adalah dalam rangka pemantapan daya saing perekonomian dengan terus meningkatkan kualitas penunjang infrastruktur perekonomian dan pendayagunaan teknologi tepat guna dalam pengembangan industri pengolahan berbasis sumberdaya lokal yang ramah lingkungan serta optimalisasi fungsi dan peran pusat pertumbuhan dan kawasan strategis.

3.1.2 Produk Domestik Regional Bruto (PDRB) dan Struktur Ekonomi

PDRB adalah nilai keseluruhan semua barang dan jasa yang diproduksi dalam suatu wilayah dalam suatu jangka waktu tertentu (biasanya satu tahun). PDRB Provinsi Banten menggambarkan nilai keseluruhan semua barang dan jasa yang diproduksi setiap tahunnya. Dari gambar 3.1 terlihat bahwa PDRB Banten cukup besar di angka 747.250,29 miliar pada Tahun 2022 atau meningkat 81.362,82 miliar dari tahun sebelumnya. Pertumbuhan PDRB Banten setiap tahunnya menggambarkan baiknya pertumbuhan ekonomi Banten yang disumbangkan oleh berbagai sektor yang ada di Provinsi Banten.

PDRB digunakan untuk mengetahui pertumbuhan ekonomi suatu daerah, bahan analisis tingkat kemakmuran masyarakat dan tingkat perubahan barang dan jasa, bahan analisis produktivitas secara sektoral serta alat kontrol dalam menentukan kebijakan pembangunan. Dari angka PDRB kita bisa melihat bahwa ekonomi Banten selalu tumbuh bahkan pertumbuhannya cukup akseleratif salah satu tandanya adalah pertumbuhan ekonomi Banten selalu di atas rata-rata pertumbuhan ekonomi nasional. Artinya Banten merupakan Provinsi yang mampu tumbuh dengan baik dibandingkan

dengan daerah-daerah lainnya yang mungkin saja perlu usaha lebih agar ekonominya tumbuh.



Gambar 3.1
PDRB Atas Dasar Harga Konstan (ADHK) 2010 dan PDRB Atas Dasar Harga Berlaku (ADHB) Provinsi Banten Tahun 2018-2022
(SIPD Provinsi Banten, 2023)

Perhitungan PDRB menggunakan dua jenis harga yaitu harga berlaku dan harga konstan. PDRB Atas Dasar Harga Berlaku (ADHB) merupakan nilai tambah barang dan jasa yang dihitung menggunakan harga yang berlaku pada periode saat ini, sementara PDRB Atas Dasar Harga Konstan (ADHK) dihitung dengan menggunakan harga pada tahun tertentu sebagai tahun dasar dan sampai saat ini masih menggunakan tahun dasar 2010.

Dalam menghitung PDRB, dapat dilakukan melalui tiga pendekatan berbeda. Pendekatan tersebut yaitu pendekatan produksi, pendekatan pengeluaran, dan pendekatan pendapatan. Tabel 3.1 PDRB Produk Domestik Regional Bruto (PDRB) Atas Dasar Harga Berlaku (ADHB) Menurut Lapangan Usaha (LU) merupakan perhitungan PDRB dengan pendekatan produksi. Dari tabel tersebut dapat terlihat bahwa dari sisi produksi yang terdiri dari 17 LU, industri pengolahan merupakan LU dengan PDRB terbesar di Provinsi Banten.

Maka tidak salah jika Provinsi Banten dikatakan sebagai provinsi industri karena proporsi terbesar PDRB berasal dari industri pengolahan, perdagangan, konstruksi, real estat, dan transportasi. LU pertanian baru mampu duduk di peringkat 6 penyumbang PDRB Provinsi Banten salah satu penyebabnya adalah masih terlalu pendeknya rantai pasok LU pertanian sehingga nilai tambah yang

dihasilkan lebih rendah daripada nilai tambah potensial yang sebenarnya dimiliki.

Tabel 3.1
PDRB Produk Domestik Regional Bruto (PDRB) Atas Dasar Harga Berlaku (ADHB) Menurut Lapangan Usaha (LU) di Provinsi Banten (miliar rupiah), Tahun 2018-2022

LAPANGAN USAHA/INDUSTRY	TAHUN				
	2018	2019	2020	2021 ^x	2022 ⁴
C Industri Pengolahan/ <i>Manufacturing</i>	191.862,88	203.249,81	195.331,62	209.815,06	227.675,91
G Perdagangan Besar dan Eceran; Reparasi Mobil dan Sepeda Motor <i>Wholesale and Retail Trade; Repair of Motor Vehicles and Motorcycle</i>	76.660,79	84.199,74	83.240,61	85.898,99	93.547,29
F <i>Konstruksi/Construction</i>	65.452,94	73.327,25	71.551,76	82.113,95	91.202,80
H Transportasi dan Pergudangan/ <i>Transportation and Storage</i>	67.325,20	71.188,56	40.458,22	41.693,88	71.165,36
L Real Estat/ Real Estate Activities	46.579,27	52.186,16	54.258,20	56.397,21	60.289,40
A Pertanian, Kehutanan, dan Perikanan/ <i>Agriculture, Forestry, and Fishing</i>	35.573,82	37.018,35	38.998,27	40.199,75	44.050,68
J Informasi dan Komunikasi/ <i>Information and Communication</i>	21.695,57	23.278,14	25.200,74	26.574,75	28.218,24
K Jasa Keuangan dan Asuransi/ <i>Financial and Insurance Activities</i>	18.929,68	19.713,72	20.300,42	22.323,34	25.307,29
P Jasa Pendidikan/ <i>Education</i>	21.129,74	23.716,27	24.495,93	24.346,20	24.581,06
I Penyediaan Akomodasi dan Makan Minum/ <i>Accommodation and Food Service Activities</i>	14.632,81	15.852,96	15.154,34	15.890,83	17.447,46
O Administrasi Pemerintahan, Pertahanan, dan Jaminan Sosial Wajib/ <i>PublicAdministrati on and Defence; Compulsory Social Security</i>	12.301,12	13.657,22	14.210,48	14.457,87	15.227,22
D Pengadaan Listrik dan Gas/ <i>Electricity and Gas</i>	12.770,04	12.035,57	10.504,20	12.140,42	13.016,30
R,S,T,U Jasa Lainnya/ <i>Other Services Activities</i>	10.018,08	11.149,97	10.861,69	11.163,47	12.163,45
Q Jasa Kesehatan dan Kegiatan Sosial Human Health and Social Work Activities	7.444,37	8.369,18	9.183,12	10.298,33	10.687,98
M,N Jasa Perusahaan/ <i>Business Activities</i>	6.674,14	7.492,68	7.325,21	7.329,42	7.914,75
B Pertambangan dan Penggalian/ <i>Mining and Quarrying</i>	4.272,13	4.375,91	4.269,64	4.658,86	4.142,44
E Pengadaan Air; Pengelolaan Sampah, Limbah, dan Daur Ulang <i>Water Supply; Sewerage,</i>	481,83	509,83	550,95	585,16	612,68

LAPANGAN USAHA/INDUSTRY	TAHUN					
	2018	2019	2020	2021 ^x	2022 ⁴	
<i>Waste Management, and Remediation Activities</i>						
Produk Regional Regional Product	Domestik Bruto/ Gross Domestic	613.804,41	661.321,34	625.895,38	665.887,47	747.250,29

Sumber: SIPD Provinsi Banten, 2023

Dilihat lebih dalam ke sektor industri pengolahan, maka dari tabel di bawah bisa dilihat bahwa sektor industri di Banten terutama berasal dari Industri Kimia, Farmasi, dan Obat Tradisional. Pada tahun 2017, Industri Barang Logam, Komputer, Barang Elektronik, Optik, dan Peralatan Listrik masih setara dengan industri kimia, tetapi pada Tahun 2021, industri kimia sudah jauh melesat meninggalkan industri barang logam. Angka ini menunjukkan bahwa ke depan Provinsi Banten bisa menyiapkan lebih banyak daya dukung terhadap industri kimia yang pertumbuhannya luar biasa.

Tabel 3.2
Produk Domestik Regional Bruto Atas Dasar Harga Konstan 2010
Lapangan Usaha (LU) Industri Pengolahan di Provinsi Banten (miliar
rupiah), Tahun 2018-2022

LAPANGAN USAHA/INDUSTRY	TAHUN				
	2018	2019	2020	2021 ^x	2022 ⁴
C Industri Pengolahan/ <i>Manufacturing</i>	149.425,06	154.760,72	147.538,56	155.027,99	160.615,99
G Perdagangan Besar dan Eceran; Reparasi Mobil dan Sepeda Motor <i>Wholesale and Retail Trade; Repair of Motor Vehicles and Motorcycle</i>	58.614,23	62.297,07	60.481,98	61.595,34	64.030,67
F Konstruksi/ <i>Construction</i>	42.363,00	46.048,00	44.727,31	49.561,84	51.954,77
L Real Estat/ Real Estate Activities	37.260,63	40.521,47	41.391,71	42.634,90	44.509,24
J Informasi dan Komunikasi/ Information and Communication	24.998,29	27.244,33	29.735,82	31.371,53	33.161,90
H Transportasi dan Pergudangan/ <i>Transportation and Storage</i>	29.068,52	29.256,38	20.871,02	22.064,04	27.949,96
A Pertanian, Kehutanan, dan Perikanan/ <i>Agriculture, Forestry, and Fishing</i>	23.880,77	24.408,33	25.275,08	25.416,58	26.485,81
K Jasa Keuangan dan Asuransi/ Financial and Insurance Activities	12.873,62	13.134,12	13.491,85	14.243,52	14.912,06
P Jasa Pendidikan/ <i>Education</i>	13.103,71	14.111,91	14.299,37	14.140,83	13.992,86
I Penyediaan Akomodasi dan Makan Minum/ <i>Accommodation and Food Service Activities</i>	10.664,40	11.449,00	10.865,79	11.333,21	12.249,58

LAPANGAN USAHA/INDUSTRY	TAHUN				
	2018	2019	2020	2021 ^x	2022 ⁴
O Administrasi Pemerintahan, Pertahanan, dan Jaminan Sosial Wajib/Public Administration and Defence; Compulsory Social Security	7.517,97	8.109,26	8.056,83	7.990,33	8.129,36
R,S,T,U Jasa Lainnya/ Other Services Activities	6.535,99	7.102,43	6.716,94	6.812,51	7.198,00
Q Jasa Kesehatan dan Kegiatan Sosial Human Health and Social Work Activities	5.249,40	5.698,34	6.125,81	6.735,46	6.857,86
M Jasa Perusahaan/ Business Activities	4.458,98	4.841,09	4.627,21	4.565,19	4.732,95
D Pengadaan Listrik dan Gas/ Electricity and Gas	4.480,41	4.317,96	3.832,07	4.318,93	4.639,69
B Pertambangan dan Penggalian/ Mining and Quarrying	2.871,46	2.881,66	2.640,63	2.656,62	2.208,48
E Pengadaan Air; Pengelolaan Sampah, Limbah, dan Daur Ulang Water Supply; Sewerage, Waste Management, and Remediation Activities	416,27	437,98	470,59	494,19	512,65
Produk Domestik Regional Bruto/ Gross Regional Domestic Product	433.782,71	456.620,03	441.148,58	460.963,02	484.141,83

Sumber: SIPD Provinsi Banten, 2022

Pada Gambar 3.2 menunjukkan bahwa dominasi sektor industri pengolahan di Provinsi Banten belum tergoyahkan dalam hal kontribusinya terhadap PDRB Provinsi Banten. Bahkan sektor transportasi dan perdagangan kontribusinya menurun dalam dua tahun terakhir. Kondisi ini sebenarnya memiliki potensi negatif karena ekonomi Banten bisa dikatakan terlalu bergantung pada sektor industri pengolahan. Jika industri pengolahan mengalami hal yang tidak diinginkan, maka dampaknya akan sangat terasa bagi perekonomian Banten. Sehingga perlu upaya dari pemerintah Provinsi Banten agar terjadi diversifikasi kontributor lapangan usaha di Provinsi Banten sehingga jika terjadi hal yang buruk terhadap sektor industri, sektor lainnya bisa membackup perekonomian Provinsi Banten.



Gambar 3.2
Kontribusi Sektor Terbesar terhadap PDRB ADHB Provinsi Banten
Tahun 2018-2022

(Sumber: SIPD Provinsi Banten, 2022)



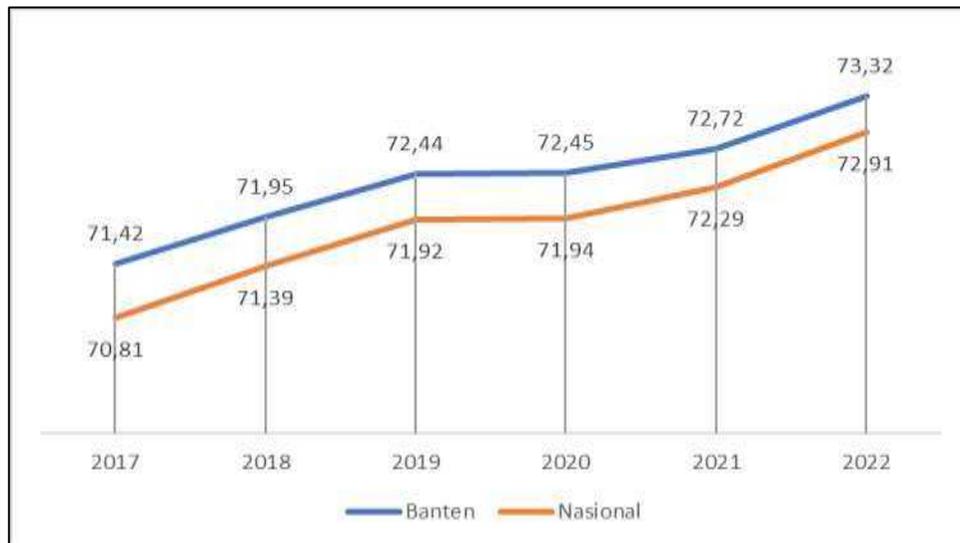
Gambar 3.3
Kontribusi Sektor Terkecil terhadap PDRB ADHB Provinsi Banten
Tahun 2018-2022

(Sumber: SIPD Provinsi Banten, 2022)

Sektor yang memiliki kontribusi terendah bagi perekonomian Banten adalah sektor pengadaan air, pengolahan sampah, limbah, dan daur ulang. Padahal pada tingkat nasional, terdapat gerakan ekonomi sirkular yang bisa jadi meningkatkan kontribusi sektor ini. Penerapan ekonomi sirkular mencakup pengelolaan sumber daya alam pada lima sektor prioritas (Elektronik, Makanan dan Minuman, Tekstil, Konstruksi, dan Retail), yang berfokus pada kemasan plastik) berpotensi meningkatkan PDB pada kisaran Rp593 triliun hingga Rp638 triliun, menciptakan 4,4 juta lapangan pekerjaan, dan menurunkan emisi gas rumah kaca sebesar 126 juta ton CO₂ ekuivalen pada tahun 2030.

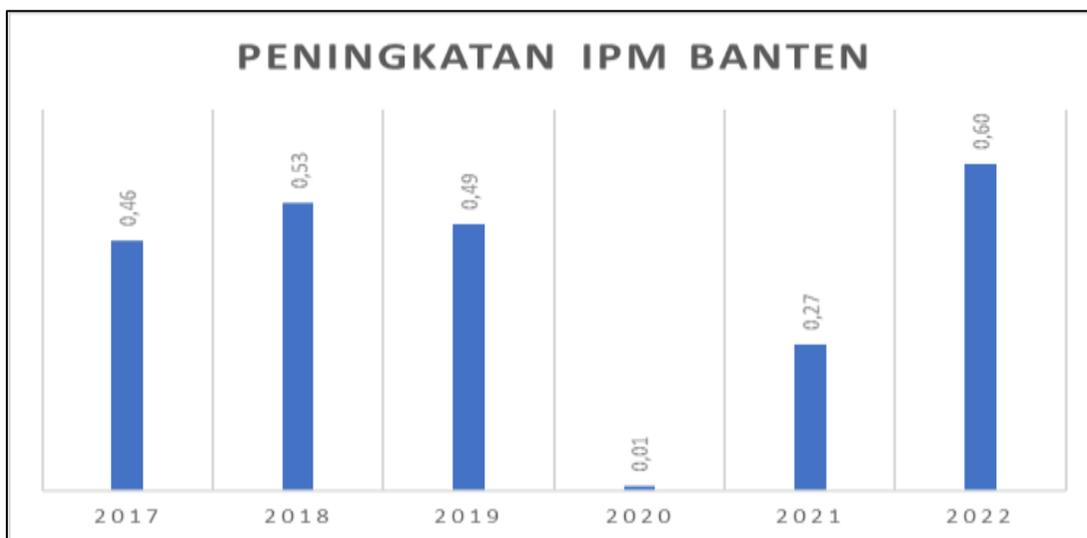
3.1.3 Indeks Pembangunan Manusia (IPM)

IPM mengukur capaian pembangunan manusia berbasis sejumlah komponen dasar kualitas hidup. Sebagai ukuran kualitas hidup, IPM dibangun melalui pendekatan tiga dimensi dasar. Dimensi tersebut mencakup umur panjang dan sehat, pengetahuan, dan kehidupan yang layak. IPM Banten secara umum dalam beberapa tahun terakhir selalu meningkat yang artinya terjadi peningkatan kualitas hidup di Provinsi Banten dan mengindikasikan adanya perbaikan capaian pembangunan manusia.



Gambar 3.4
IPM Provinsi Banten dan Nasional Tahun 2017-2022
(Sumber: SIPD Provinsi Banten, 2022)

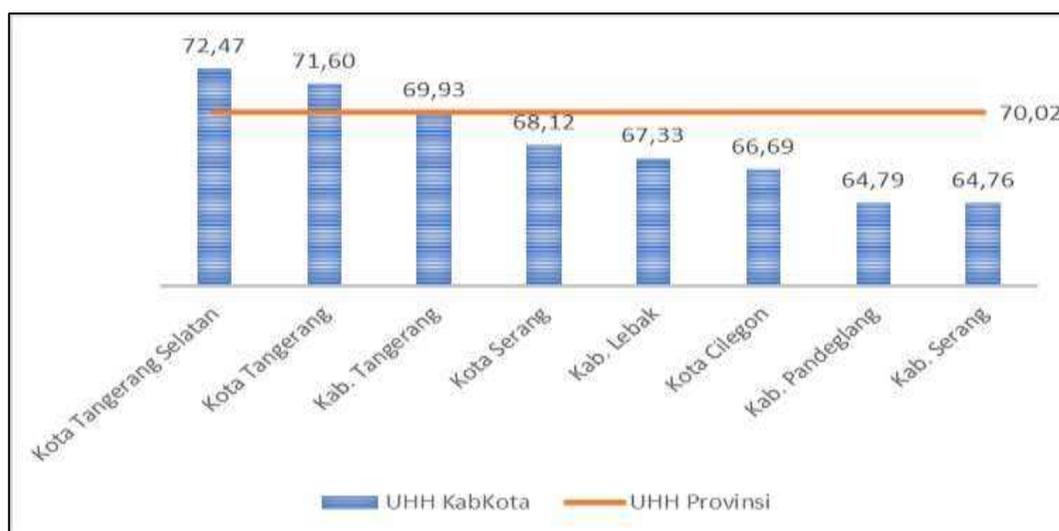
Akan tetapi, peningkatan IPM di Provinsi Banten tidak begitu akseleratif karena dari tahun ke tahunnya hanya tumbuh di bawah satu poin, bahkan pada Tahun 2020 tercatat hanya meningkat 0,01 poin. Hal ini mengindikasikan bahwa perlunya pengungkit dalam hal peningkatan pembangunan manusia di Provinsi Banten sehingga kualitas hidup masyarakat Banten dapat meningkat. IPM Provinsi Banten juga belum mampu menembus kategori sangat tinggi.



Gambar 3.5
Peningkatan Nilai IPM Provinsi Banten Tahun 2017-2022
(Sumber: SIPD Provinsi Banten, 2022)

A. IPM Aspek Kesehatan

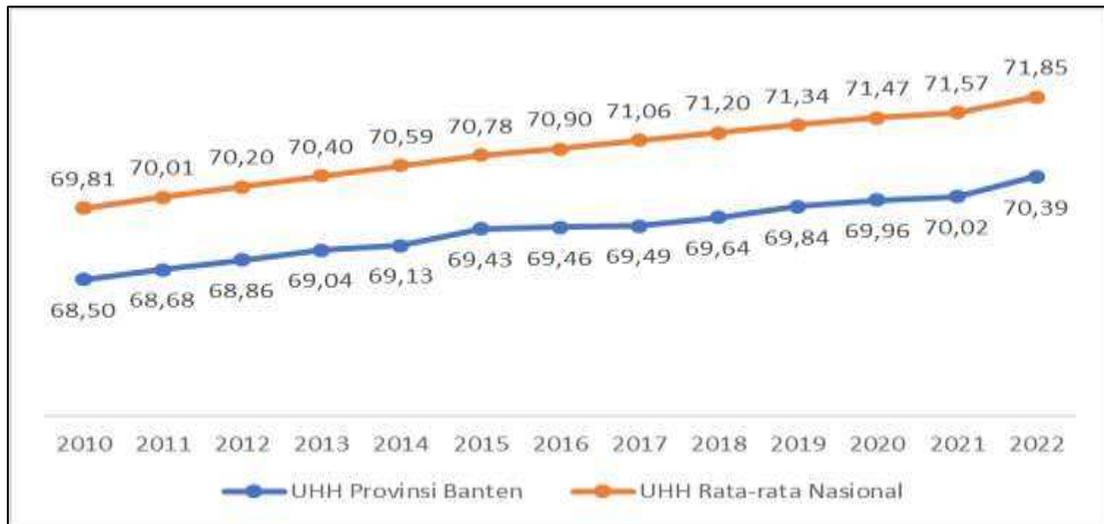
IPM aspek kesehatan dapat dilihat dari angka Umur Harapan Hidup (UHH) saat lahir. UHH didefinisikan sebagai rata-rata perkiraan banyak tahun yang dapat ditempuh oleh seseorang sejak lahir. UHH di Provinsi Banten pada Tahun 2022 adalah 70,39 yang artinya bahwa bayi yang baru lahir pada tahun 2022 memiliki peluang untuk bertahan hidup hingga 70,30 Tahun.



Gambar 3.6
UHH Kabupaten dan Kota di Provinsi Banten Tahun 2022
(Sumber: SIPD Provinsi Banten, 2022)

UHH di Provinsi Banten dari tahun ke tahunnya mengalami peningkatan yang artinya terjadi perbaikan terutama di aspek kesehatan sehingga bayi yang baru lahir memiliki peluang bertahan hidup semakin panjang. Akan tetapi, jika dibandingkan dengan UHH rata-rata nasional yang mencapai angka 71,85 tahun, maka

Pemerintah Provinsi Banten harus melakukan kerja ekstra agar bayi yang baru lahir di Provinsi Banten setidaknya memiliki peluang bertahan hidup di atas rata-rata nasional.



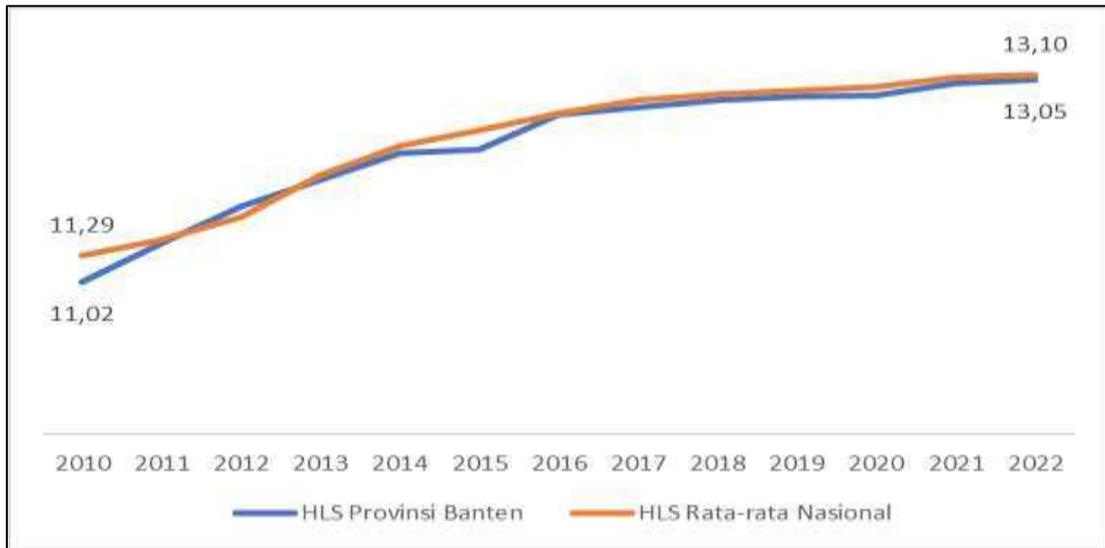
Gambar 3.7
Perbandingan UHH Provinsi Banten dan Rata-rata Nasional
Tahun 2010-2022

(Sumber: SIPD Provinsi Banten, 2022)

B. IPM Aspek Pendidikan

✚ Harapan Lama Sekolah (HLS)

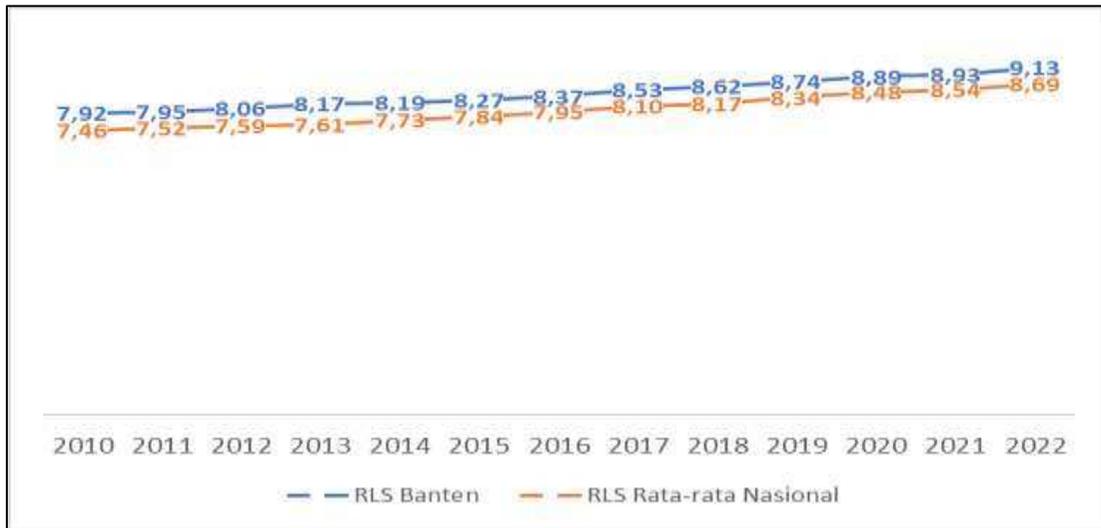
Harapan Lama Sekolah (HLS) didefinisikan sebagai lamanya sekolah (dalam tahun) yang diharapkan akan dirasakan oleh anak pada umur tertentu di masa mendatang. HLS dapat digunakan untuk mengetahui kondisi pembangunan sistem pendidikan di berbagai jenjang. Angka HLS menunjukkan peluang anak usia 7 tahun ke atas untuk mengenyam pendidikan formal pada waktu tertentu. HLS Banten pada tahun 2022 sebesar 13,05 tahun. Artinya, secara rata-rata anak usia 7 tahun yang masuk jenjang pendidikan formal pada tahun 2022 memiliki peluang untuk bersekolah selama 13,05 tahun atau setara dengan Diploma I.



Gambar 3.8
HLS Provinsi Banten dan HLS Rata-rata Nasional Tahun 2010-2022
(Sumber: SIPD Provinsi Banten, 2022)

Rata-rata Lama Sekolah (RLS)

Rata-rata Lama Sekolah (RLS) didefinisikan sebagai jumlah tahun yang digunakan oleh penduduk dalam menjalani pendidikan formal. RLS dapat digunakan untuk mengetahui kualitas pendidikan masyarakat dalam suatu wilayah. Penduduk yang tamat SD diperhitungkan lama sekolah selama 6 tahun, tamat SMP diperhitungkan lama sekolah selama 9 tahun, tamat SMA diperhitungkan lama sekolah selama 12 tahun tanpa memperhitungkan apakah pernah tinggal kelas atau tidak. RLS dapat digunakan untuk mengetahui tingkat pendidikan masyarakat dalam suatu wilayah. RLS Banten pada tahun 2022 sebesar 9,13 tahun. Artinya, secara rata-rata penduduk Banten yang berusia 25 tahun ke atas telah menempuh pendidikan selama 9,13 tahun atau hampir menamatkan kelas X.

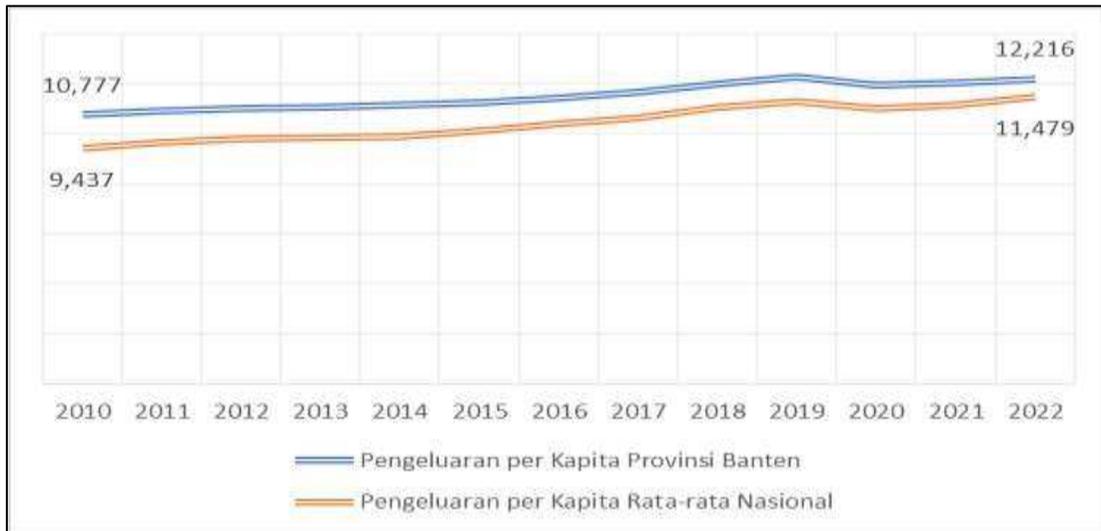


Gambar 3.9
RLS Provinsi Banten dan Rata-rata Nasional Tahun 2010-2022
(Sumber: SIPD Provinsi Banten, 2022)

C. IPM Aspek Pengeluaran

IPM aspek pengeluaran dilihat dari Pengeluaran per kapita. Pengeluaran per kapita adalah biaya yang dikeluarkan untuk konsumsi semua anggota rumah tangga selama sebulan dibagi dengan banyaknya anggota rumah tangga yang telah disesuaikan dengan paritas daya beli. Penghitungan paritas daya beli mengacu pada Kota Jakarta Selatan, sementara tahun rujukan adalah 2012.

Data pengeluaran dapat mengungkap tentang pola konsumsi rumah tangga secara umum menggunakan indikator proporsi pengeluaran untuk makanan dan non makanan. Komposisi pengeluaran rumah tangga dapat dijadikan ukuran untuk menilai tingkat kesejahteraan ekonomi penduduk, makin rendah persentase pengeluaran untuk makanan terhadap total pengeluaran makin membaik tingkat kesejahteraan.



Gambar 3.10
Pengeluaran Per Kapita Provinsi Banten dan Nasional
Tahun 2010-2022

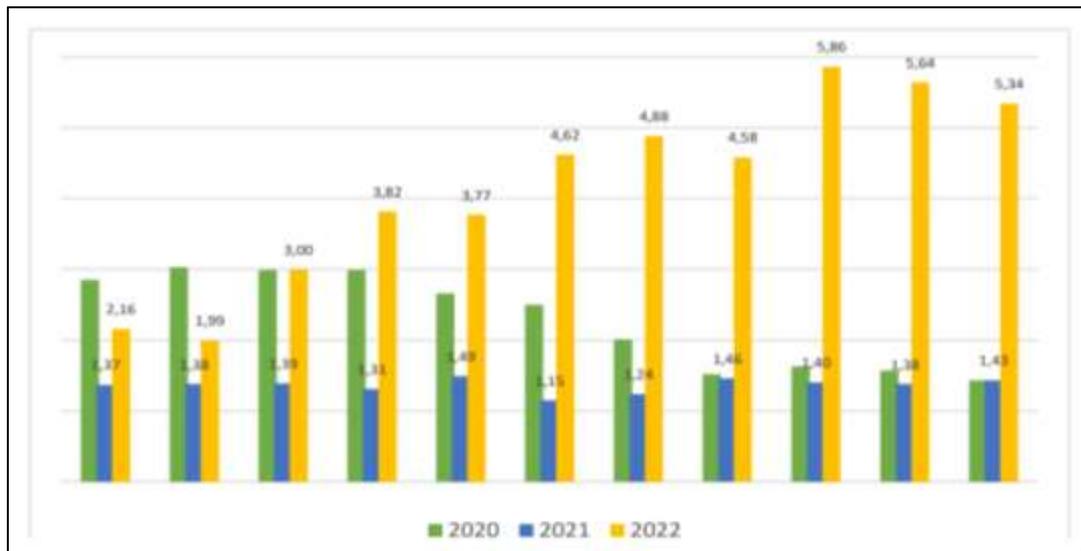
(Sumber: SIPD Provinsi Banten, 2022)

Pengeluaran rumah tangga dibedakan menurut kelompok makanan dan bukan makanan. Perubahan pendapatan seseorang akan berpengaruh pada pergeseran pola pengeluaran. Semakin tinggi pendapatan, semakin tinggi pengeluaran bukan makanan. Dengan demikian, pola pengeluaran dapat dipakai sebagai salah satu alat untuk mengukur tingkat kesejahteraan penduduk, dimana perubahan komposisinya digunakan sebagai petunjuk perubahan tingkat kesejahteraan. Pengeluaran per kapita Banten pada tahun 2022 sebesar Rp12.216.000 artinya, secara rata-rata pengeluaran penduduk Banten selama setahun adalah Rp12.216.000.

Inflasi

Inflasi adalah kecenderungan naiknya harga barang dan jasa pada umumnya yang berlangsung secara terus menerus. Jika harga barang dan jasa di dalam negeri meningkat, maka inflasi mengalami kenaikan. Naiknya harga barang dan jasa tersebut menyebabkan turunnya nilai uang. Dengan demikian, inflasi dapat juga diartikan sebagai penurunan nilai uang terhadap nilai barang dan jasa secara umum. Inflasi yang rendah terjadi pada Tahun 2020 dan Tahun 2021 dipengaruhi oleh permintaan domestik yang belum kuat sebagai dampak Pandemi Covid-19, pasokan yang memadai, dan sinergi kebijakan antar lembaga baik di tingkat pusat maupun daerah dalam menjaga kestabilan harga. Inflasi yang terjaga adalah di kisaran 3-4%. Dalam beberapa bulan terakhir di Tahun 2022, inflasi Banten sudah

melewati angka 4%. Hal ini menjadi alarm agar Pemerintah Provinsi Banten segera melakukan langkah-langkah untuk menekan laju inflasi agar tidak jauh melebihi 4%. Di beberapa Provinsi lain di Indonesia, inflasi sudah jauh melewati angka 4% yang menandakan bahwa sejauh ini inflasi di Provinsi Banten relatif terjaga.




Gambar 3.11
Inflasi Bulan Januari-November Tahun 2020-2022
(Sumber: SIPD Provinsi Banten, 2022)

3.1.4 Incremental Capital Output Ratio (ICOR)

Incremental Capital Output Ratio (ICOR) merupakan parameter ekonomi makro yang menggambarkan rasio investasi kapital/modal terhadap hasil yang diperoleh (*output*), dengan menggunakan investasi tersebut. ICOR juga bisa diartikan sebagai dampak penambahan kapital terhadap penambahan sejumlah output (keluaran). Semakin kecil nilai koefisien ICOR, semakin efisien perekonomian suatu daerah pada periode waktu tertentu.

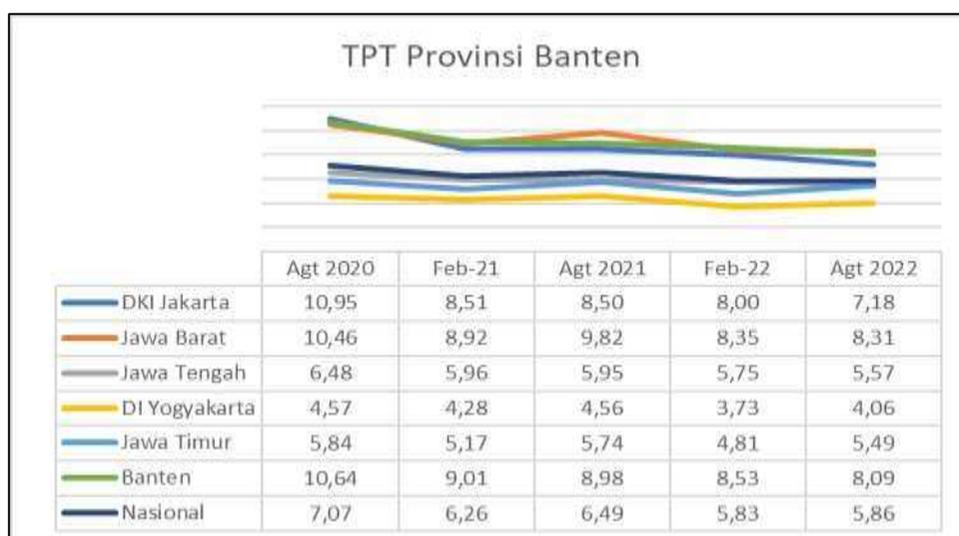
Dari gambar dapat dilihat bahwa secara umum, dalam lima tahun terakhir, ICOR Banten memiliki kecenderungan terus meningkat. Ada sejumlah faktor yang menjadi pemicu tingginya ICOR, antara lain rendahnya kualitas Sumber Daya Manusia (SDM), tingginya biaya logistik, reformasi birokrasi berjalan belum optimal. Pada tahun 2020, ICOR Banten negatif terjadi karena output pada tahun 2020 lebih kecil dari pada tahun sebelumnya.



Gambar 3.12
Perkembangan ICOR Banten, 2017-2021
(Sumber: SIPD Provinsi Banten, 2022)

3.1.5 Ketenagakerjaan

Penduduk usia kerja adalah penduduk berumur 15 tahun dan lebih. Penduduk usia kerja di Provinsi Banten pada Agustus 2022 adalah sebanyak 9.987.060 orang atau meningkat 172.730 orang dibandingkan setahun yang lalu. Peningkatan penduduk usia kerja ini adalah sebuah sinyal positif bahwa penduduk usia produktif di Provinsi Banten terus bertambah guna mendorong kebutuhan tenaga kerja di Provinsi Banten. Dari 9 juta orang yang termasuk ke dalam penduduk usia kerja, terbagi lagi ke dalam angkatan kerja dan bukan angkatan kerja. Penduduk yang termasuk angkatan kerja adalah penduduk usia kerja (15 tahun dan lebih) yang bekerja, atau punya pekerjaan namun sementara tidak bekerja dan pengangguran. Sedangkan penduduk yang termasuk bukan angkatan kerja adalah penduduk usia kerja (15 tahun dan lebih) yang masih sekolah, mengurus rumah tangga atau melaksanakan kegiatan lainnya selain kegiatan pribadi.



Gambar 3.13

Perkembangan TPT Provinsi Banten Dibandingkan dengan TPT di Pulau Jawa dan TPT Rata-rata Nasional, Agustus 2020-Agustus 2022

(Sumber: SIPD Provinsi Banten, 2022)

Angkatan kerja di Provinsi Banten pada Agustus 2022 adalah sebanyak 6.463.630 orang atau meningkat 202.980 orang dibandingkan tahun lalu. Peningkatan yang luar biasa ini di satu sisi merupakan hal positif karena tersedianya tenaga kerja guna salah satu faktor produksi dalam kegiatan perekonomian. Akan tetapi, di sisi lain, peningkatan ini juga memunculkan tantangan apakah pasar lapangan kerja siap untuk menyerap pertumbuhan angkatan kerja tersebut. Sejauh ini pertumbuhan angkatan kerja tersebut masih tertangani salah satunya tercermin dari bertambahnya jumlah penduduk yang bekerja dan di saat yang bersamaan berkurangnya penduduk yang menganggur.

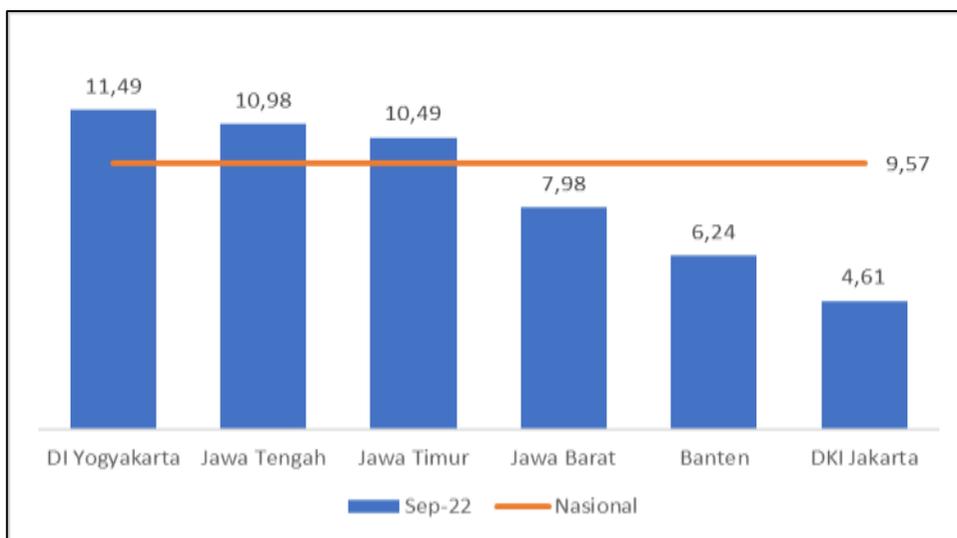
Bekerja adalah kegiatan ekonomi yang dilakukan oleh seseorang dengan maksud memperoleh atau membantu memperoleh pendapatan atau keuntungan, paling sedikit 1 jam (tidak terputus) dalam seminggu yang lalu. Kegiatan tersebut termasuk pola kegiatan pekerja tak dibayar yang membantu dalam suatu usaha/kegiatan ekonomi. Penduduk Banten yang bekerja pada Agustus 2022 adalah sebanyak 5.940.620 orang atau bertambah 242.270 orang, sedangkan penduduk Banten yang menganggur adalah sebanyak 523.010 orang atau berkurang sebanyak 39.300 orang.



Gambar 3.14
Penduduk Usia Kerja, Angkatan Kerja, Bekerja, Pengangguran, dan Bukan Angkatan Kerja di Provinsi Banten Tahun 2021 dan 2022
(Sumber: SIPD Provinsi Banten, 2022)

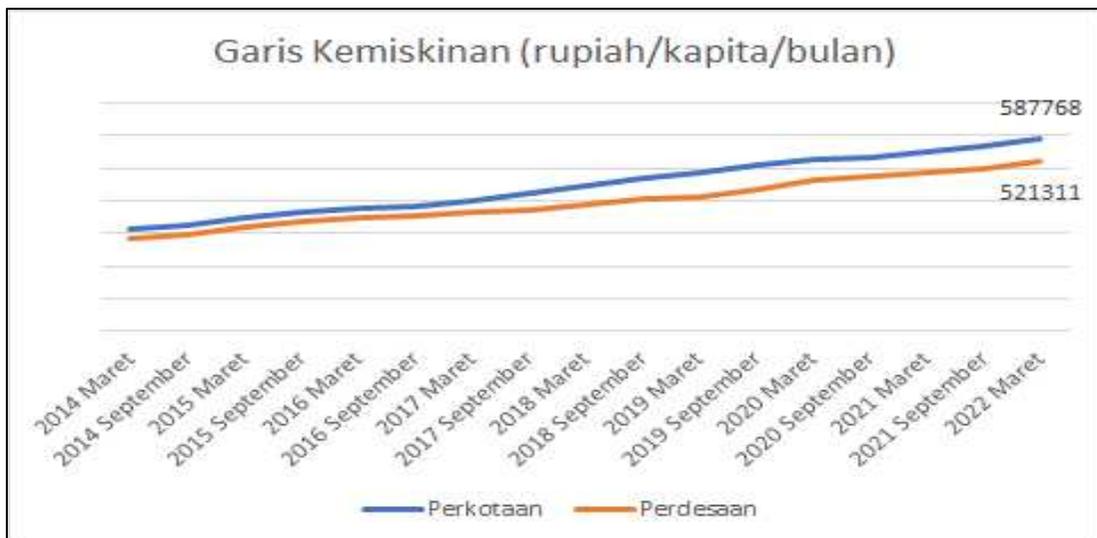
3.1.6 Kemiskinan

Garis Kemiskinan (GK) merupakan representasi dari jumlah rupiah minimum yang dibutuhkan untuk memenuhi kebutuhan pokok minimum makanan yang setara dengan 2100 kilokalori per kapita per hari dan kebutuhan pokok bukan makanan. GK digunakan untuk mengukur beberapa indikator kemiskinan, seperti jumlah dan persentase penduduk miskin (headcount index-Po), indeks kedalaman kemiskinan (poverty gap index-P1), dan indeks keparahan kemiskinan (poverty severity index-P2). Penduduk yang memiliki rata-rata pengeluaran konsumsi per kapita per bulan di bawah garis kemiskinan dikategorikan sebagai penduduk miskin.



Gambar 3.15
Persentase Penduduk Miskin di Provinsi Banten dibandingkan dengan Provinsi di Pulau Jawa dan Rata-rata Nasional Tahun 2022
(Sumber: SIPD Provinsi Banten, 2022)

Gambar 3.15 menunjukkan bahwa dari waktu ke waktu GK terus meningkat seiring dengan meningkatnya berbagai kebutuhan baik makanan ataupun non makanan. Usaha untuk menekan jumlah penduduk miskin dan persentase penduduk miskin juga mendapatkan tantangan yang cukup berat karena harus berusaha untuk menaikkan penduduk yang berada di bawah garis kemiskinan yang terus meningkat. Lebih dari itu, pemerintah juga harus menjaga agar penduduk yang hanya berada sedikit di atas GK untuk tidak jatuh ke bawah GK. Gambar 3.15 juga memperlihatkan bahwa jarak GK antara penduduk yang tinggal di perkotaan dan perdesaan semakin menjauh. Hal ini terutama disebabkan karena biaya non makanan di perkotaan lebih tinggi dibandingkan di perdesaan. Biaya-biaya tersebut misalnya perbedaan harga perumahan, pakaian, pendidikan, kesehatan, transpor, dan kebutuhan pokok lainnya di perkotaan dengan perdesaan yang cukup signifikan.



Gambar 3.16
Garis Kemiskinan dan Perkotaan dan Perdesaan di Provinsi Banten
Tahun 2014-2022

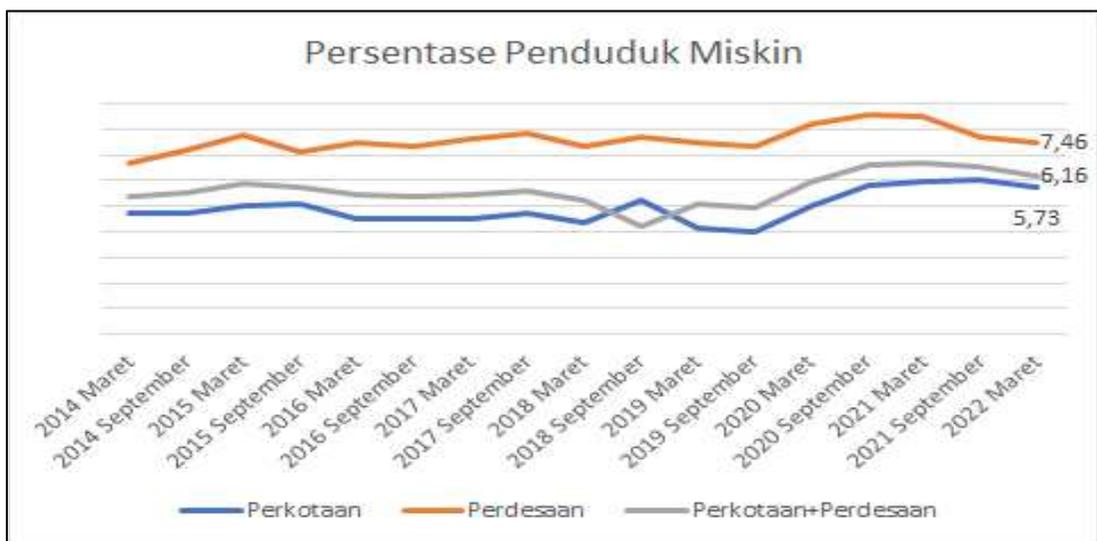
(Sumber: SIPD Provinsi Banten, 2022)

Jumlah penduduk miskin adalah jumlah penduduk yang berada di bawah garis kemiskinan. Pemerintah Provinsi Banten memiliki tantangan yang cukup berat karena berdasarkan data pada Gambar 3.16 terlihat bahwa jumlah penduduk miskin sejak September 2019 mengalami peningkatan yang luar biasa, jumlah penduduk miskin di Provinsi Banten masih di angka 600-an ribu, sedangkan dari September 2019 hingga sekarang jumlah penduduk miskin sudah mencapai angka 852 ribu. Peningkatan yang luar biasa

ini diperparah dengan terjadinya pandemi Covid-19 yang memiliki dampak negatif pada berbagai sektor di Provinsi Banten. Peningkatan jumlah penduduk miskin di Provinsi Banten terutama disumbangkan oleh penduduk miskin yang tinggal di perkotaan. Di saat jumlah penduduk miskin di perdesaan memiliki tren positif, hal ini berbanding terbalik dengan jumlah penduduk di perkotaan.



Gambar 3.17
Jumlah Penduduk Miskin Tahun 2014-2022
(Sumber: SIPD Provinsi Banten, 2022)



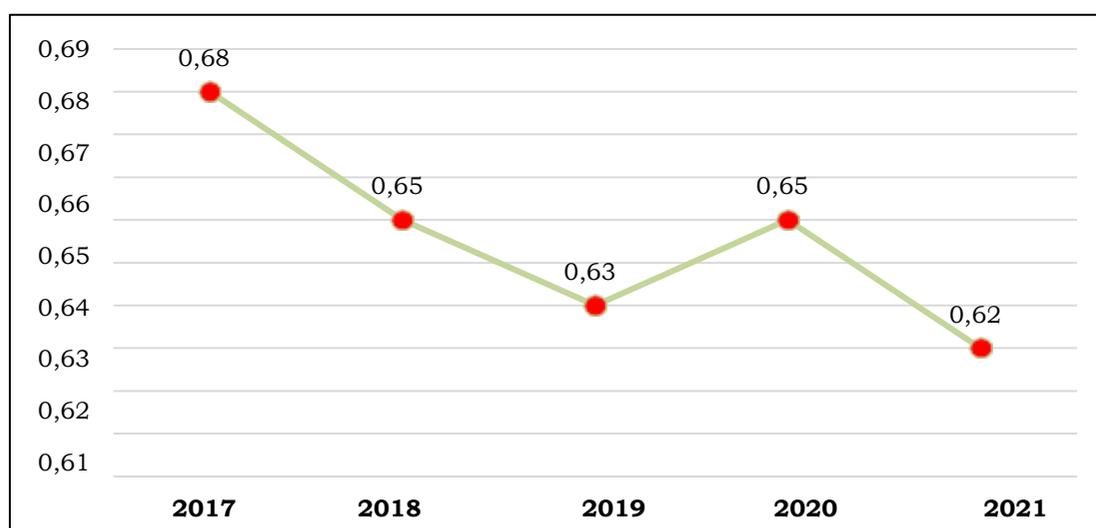
Gambar 3.18
Persentase Penduduk Miskin Tahun 2014-2022
(Sumber: SIPD Provinsi Banten, 2022)

Persentase penduduk miskin adalah persentase penduduk yang berada di bawah garis kemiskinan. Kegunaan angka ini adalah untuk mengetahui persentase penduduk yang dikategorikan miskin. Persentase penduduk miskin yang tinggi menunjukkan bahwa tingkat kemiskinan di suatu wilayah juga tinggi. Dilihat dari Gambar 3.18,

persentase kemiskinan Provinsi Banten berada di angka yang tidak terlalu menggembirakan, karena berada di angka 6% dimana di tahun-tahun sebelumnya berada di angka 5%. Ada yang menarik terkait dengan angka kemiskinan di Provinsi Banten sebagaimana yang disajikan pada Gambar 3.17 di atas, maka jumlah penduduk miskin yang terbanyak berada di perkotaan, namun jika melihat angka persentase maka angka tertinggi berada di perdesaan.

3.1.7 Ketimpangan Regional

Indeks Williamson merupakan satu instrumen dalam pengukuran pembangunan wilayah di suatu daerah dengan membandingkannya dengan wilayah yang lebih tinggi. Dengan kata lain, Indeks Williamson secara garis besar mengukur seberapa kesenjangan yang ada pada suatu pembangunan di suatu wilayah. Indeks Williamson berkisar antara $0 < IW < 1$, dimana jika hasil perhitungan menunjukkan angka yang semakin mendekati nol artinya wilayah tersebut semakin tidak timpang. Dalam penghitungan ini, ketimpangan dilihat berdasarkan perbandingan PDRB sebagai *proxy* produksi yang dihasilkan suatu wilayah dibagi dengan jumlah penduduk. Angka Indeks Williamson dalam lima tahun terakhir memiliki kecenderungan menurun yang artinya ketimpangan berkurang dari tahun ke tahunnya, walaupun demikian memang belum menunjukkan hasil yang signifikan. Pada tahun 2020 angka Indeks Williamson Provinsi Banten sempat meningkat akibat dari dampak Pandemi Covid-19.



Gambar 3.19
Indeks Williamson Tahun 2017-2021
(Sumber: SIPD Provinsi Banten, 2022)

Pembangunan Jalan Tol Serang-Panimbang sepanjang 83,67 Km sebagai bagian dari Proyek Strategis Nasional (PSN) merupakan salah satu upaya Pemerintah dan Pemerintah Daerah dalam meningkatkan konektivitas antar wilayah dan peningkatan pertumbuhan ekonomi di Provinsi Banten. Dengan telah beroperasinya jalan Tol Serang-Panimbang Seksi 1 sepanjang 26,5 Km yang menghubungkan wilayah Serang-Rangkasbitung serta dengan telah dimulainya pembangunan Seksi 2 sepanjang 24,17 Km yang akan menghubungkan wilayah Rangkasbitung-Cileles diharapkan dapat mampu menumbuhkan minat investor untuk menanamkan modalnya dalam membuka usaha ekonomi di wilayah Rangkasbitung dan Pandeglang. Dengan berkembangnya kegiatan ekonomi di kedua wilayah tersebut, diharapkan dapat menjadi pengungkit terhadap peningkatan kontribusi PDRB, sehingga hilirnya diharapkan dapat menurunkan nilai Indeks Williamson di Provinsi Banten.

3.1.8 Ketimpangan Pendapatan

Indeks Gini atau Rasio Gini merupakan indikator yang menunjukkan tingkat ketimpangan pengeluaran secara menyeluruh. Indeks atau rasio ini digunakan untuk melihat ketimpangan pendapatan/pengeluaran penduduk di suatu wilayah. Nilai Rasio Gini berkisar antara 0 hingga 1. Nilai Rasio Gini yang semakin mendekati 1 mengindikasikan tingkat ketimpangan yang semakin tinggi. Rasio Gini bernilai 0 menunjukkan adanya pemerataan pendapatan yang sempurna, atau setiap orang memiliki pendapatan yang sama. Sedangkan, Rasio Gini bernilai 1 menunjukkan ketimpangan yang sempurna, atau satu orang memiliki segalanya sementara yang lainnya tidak memiliki apa-apa. Dengan kata lain, Rasio Gini diupayakan agar mendekati 0 untuk menunjukkan adanya pemerataan distribusi pendapatan antar penduduk.

Rasio Gini Provinsi Banten yang digambarkan dengan garis merah menunjukkan stagnasi dalam beberapa tahun terakhir dimana rasio gini Provinsi Banten berkisar antara 0,35-0,36. Hal ini mengindikasikan bahwa perlu program kegiatan yang lebih kuat dalam menekan angka rasio gini, sehingga dalam beberapa tahun ke depan, rasio gini bisa turun secara lebih signifikan. Jika dilihat

perbedaan antara rasio gini di perkotaan dan perdesaan, maka bisa dilihat bahwa ketimpangan terjadi lebih besar di perkotaan sehingga program kegiatan untuk menekan angka ketimpangan bisa difokuskan di daerah perkotaan.



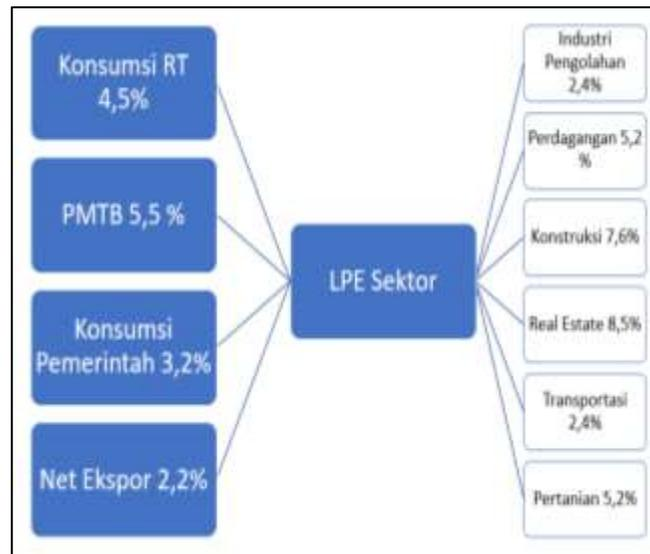
Gambar 3.20
Rasio Gini Provinsi Banten Tahun 2012-2022
(Sumber: SIPD Provinsi Banten, 2022)

Penanganan Pandemi Covid-19 serta cakupan vaksinasi yang tinggi terbukti mampu mengendalikan pandemi Covid-19 baik di tingkat lokal maupun nasional. Dengan berangsur membaiknya kondisi perekonomian, diharapkan penurunan ketimpangan pendapatan masyarakat dapat terwujud.

3.1.9 Proyeksi Indikator Ekonomi Makro Tahun 2023 dan 2024

Kondisi perekonomian Tahun 2023 dan Tahun 2024 diproyeksikan mengalami perbaikan jika dibandingkan dengan tahun 2021 dan tahun 2022. Hal ini ditunjukkan dengan sudah tumbuhnya perekonomian Provinsi Banten pada Tahun 2022 dan sudah mencapai 5%. Selain itu berbagai lembaga internasional seperti *World Bank*, *International Monetary Fund (IMF)*, *Organisation for Economic Co-operation and Development (OECD)* memperkirakan ekonomi global pada 2023 akan tumbuh pada kisaran 5%. Berdasarkan berbagai proyeksi tersebut serta dengan memperhatikan perkembangan keadaan ekonomi di tingkat global, regional serta nasional dan melihat perkembangan pandemi Covid-19 maka Laju Pertumbuhan Ekonomi Provinsi Banten diproyeksikan dapat mencapai kisaran 5,33%. Kondisi demikian dapat tercapai dengan asumsi pertumbuhan positif

sektor industri pengolahan yang memberikan dominasi sumbangsih pada perekonomian Provinsi Banten. Dari sisi pengeluaran, membaiknya perekonomian diharapkan dapat meningkatkan daya beli masyarakat, sehingga laju pertumbuhan konsumsi rumah tangga mampu mencapai 5%.



Gambar 3.21
Proyeksi Kontribusi LPE Sektor
(Sumber: SIPD Provinsi Banten, 2022)

Proyeksi kinerja perekonomian Provinsi Banten didasarkan pada beberapa asumsi:

A. Faktor Pendorong

Asumsi-asumsi terhadap faktor pendorong mencakup beberapa hal diantaranya yaitu:

1. Peningkatan daya saing untuk produk baja olahan domestik seiring pencabutan kebijakan *tax rebate* Tiongkok untuk komoditas baja;
2. Mulai beroperasinya sejumlah pabrik baru dan peningkatan kapasitas produksi besar pada industri baja dan petrokimia di Provinsi Banten;
3. Berlanjutnya pembangunan beberapa PSN di wilayah Banten, seperti proyek jalan tol dan bendungan;
4. Akselerasi penjualan ekspor untuk produk baja berupa *Hot Rolled Coil* dengan level margin yang lebih baik ke negara non tradisional;
5. Konsumsi RT berpotensi meningkat sejalan dengan menguatnya daya beli masyarakat dan mobilisasi, serta

didukung oleh berlanjutnya stimulus serta relaksasi perekonomian yang melanjutkan tren peningkatan;

6. Pemulihan kinerja korporasi;
7. TPT lebih rendah dibandingkan periode sebelum Covid-19;
8. Memastikan ketersediaan lapangan kerja dan dialog untuk mempertahankan industri padat karya di Provinsi Banten;
9. Sektor pertanian potensial untuk menyerap tenaga kerja, didukung oleh ketersediaan lahan pertanian. Langkah yang ditempuh pemda melalui pembangunan Jalan Usaha Tani dan Irigasi Pertanian;
10. Mendorong Pertumbuhan Ekonomi – Pro Job, yaitu penguatan efektivitas MOU Pendidikan Vokasi;
11. Provinsi Banten sebagai penghubung antara Pulau Jawa dan Sumatera, didukung oleh banyaknya industri skala besar dan menengah;
12. Insentif ataupun kemudahan perizinan maupun fasilitas pendukung investasi lainnya;
13. Adanya kemajuan dalam upaya membangun kualitas hidup masyarakat di Provinsi Banten;
14. Di Pulau Jawa, IPM Provinsi Banten pada Tahun 2022 berada di posisi tertinggi ketiga. Secara nasional, berada di posisi delapan dan selalu tercatat lebih tinggi dari angka nasional;
15. Upaya meningkatkan RLS antara lain penggratisan biaya pendidikan sekolah dasar, menengah dan khusus, pembangunan USB, RKB, dan pemberian BOSDA;
16. Upaya mendorong AHH dengan memberikan dukungan biaya kesehatan bagi masyarakat kurang mampu, pembangunan Rumah Sakit beserta infrastrukturnya (RSUD Banten, RSUD Labuan, RSUD Ciligrang, RS Jiwa dan Ketergantungan Obat), pembentukan tematik holistik penanggulangan stunting dan pembentukan tim penanggulangan stunting;
17. Peningkatan pertumbuhan ekonomi Provinsi Banten seiring dengan pulihnya daya beli masyarakat dan penurunan angka kemiskinan;
18. Mengurangi jumlah pengangguran khususnya yang berada di wilayah Banten Selatan. Upaya yang ditempuh antara lain

pengutan pendidikan vokasi, penguatan pelatihan tenaga kerja, revitalisasi BLKI. Sementara untuk mengatasi ketimpangan dilakukan dengan pembangunan infrastruktur konektivitas;

19. Ekspektasi inflasi yang semakin terkendali pasca penetapan berbagai kebijakan pendukung;
20. Sinergi dan koordinasi antara Bank Indonesia dengan Pemerintah Daerah yang terjaga dengan baik, serta berbagai kebijakan dan program nyata Pemerintah Daerah dalam rangka menjaga harga di level stabil.

B. Faktor Penahan

Asumsi-asumsi terhadap faktor penahan mencangkup beberapa hal diantaranya yaitu:

1. Krisis energi yang menyebabkan kelangkaan dan kenaikan harga bahan baku;
2. Penerapan berbagai kebijakan dalam negeri ditengah ketidakpastian global dapat mendorong peningkatan harga bahan baku komoditas dunia dan berpotensi menahan konsumsi masyarakat;
3. Pergeseran bentuk pengeluaran masyarakat dari kebutuhan *leisure* ke *non-leisure* serta kecenderungan masyarakat berpendapatan tinggi yang masih menahan konsumsi;
4. Potensi risiko perpindahan industri ke provinsi lain dikarenakan Upah Minimum Regional yang lebih rendah;
5. Belum optimalnya penyelarasan (*matching*) antara kebutuhan industri dengan kurikulum pendidikan atau pelatihan SDM;
6. Perbedaan antara kualifikasi yang dipersyaratkan oleh industri dengan kompetensi para pencari kerja;
7. Rendahnya daya saing pekerja di Banten (mayoritas pekerja yang berpendidikan SD ke bawah);
8. Besarnya jumlah penduduk migran yang datang ke Provinsi Banten untuk mencari pekerjaan dengan tingkat keterampilan dan latar belakang pendidikan yang tidak sesuai dengan lowongan kerja yang ada, relatif tingginya Upah Minimum Regional (UMR) dan adanya Upah Minimum Sektoral Kabupaten/Kota (UMSK);

9. Dari 729 SMK (81 Negeri dan 648 Swasta), hanya 281 sekolah yang berorientasi industri;
10. Belum optimalnya pemutakhiran data dan informasi penduduk miskin dan penyediaan alokasi anggaran secara berkelanjutan, *by name by address* untuk pemberian bantuan yang tepat guna dan tepat sasaran;
11. Belum optimalnya orkestrasi kebijakan yang diambil oleh setiap Pemerintah Kabupaten/Kota untuk dapat secara simultan mengatasi kemiskinan di masing-masing Kabupaten/Kota.

Tabel 3.3
Proyeksi Perkembangan Beberapa Indikator Ekonomi Makro
Tahun 2023 dan Tahun 2024

NO	INDIKATOR	SATUAN	TAHUN	
			2023	2024
1.Pertumbuhan Ekonomi				
a.	Pertumbuhan Ekonomi	Persen	4,70 - 5,20	4,83 - 5,33
b.	PDRB per Kapita (ADHK)	Rp	500.662,7	518.185,9
c.	PDRB per Kapita (ADHB)	Rp	723624,1	748950,9
2.Tingkat Pengangguran Terbuka (TPT)				
a.	Tingkat Pengangguran Terbuka (TPT)	Persen	7,9	7,77
b.	Jumlah Penganggur	Orang	542.898	542.898
3.Kemiskinan				
a.	Persentase Penduduk Miskin	Persen	6,10	6,06
b.	Jumlah Penduduk Miskin	Orang	731.000	731.000
4.Indeks Pembangunan Manusia				
a.	Indeks Pembangunan Manusia (IPM)	Indeks	73,27	73,83
b.	Angka Harapan Hidup (AHH)	Tahun	70,40	70,40
c.	Rata-rata Lama Sekolah (RLS)	Tahun	9,11	9,11
d.	Harapan Lama Sekolah (HLS)	Tahun	13,75	13,75
e.	Pengeluaran per Kapita	Rp	12.168.000	12.168.000
5.Ketimpangan				
a.	Rasio Gini	Indeks	0,3764	0,375
b.	Indeks Ketimpangan Regional	Indeks	0,622	0,622

Sumber: Analisis Bappeda, 2023** RKPD 2023

3.2 Kebijakan Pendapatan, Belanja dan Pembiayaan Daerah

3.2.1 Pendapatan Daerah

Pendapatan merupakan komponen penting dalam struktur APBD, karena pendapatan merupakan sumber pendanaan untuk membiayai penyelenggaraan jalannya roda pemerintahan dan pelaksanaan pembangunan. Dalam hal ini pendapatan terdiri atas Pendapatan Asli Daerah (PAD), Dana Transfer dan Lain-lain Pendapatan Daerah Yang Sah.

a. Pendapatan Asli Daerah

Pendapatan Asli Daerah merupakan komponen penting dalam pendapatan daerah, besarnya PAD merupakan indikator tingkat kemandirian daerah. Pendapatan Asli Daerah diperoleh melalui mekanisme pajak dan retribusi atau pungutan lainnya yang sah sesuai peraturan yang berlaku. Kebijakan yang ditempuh untuk mendorong kenaikan Pendapatan Asli Daerah antara lain:

- 1) Evaluasi regulasi daerah yang berkaitan dengan pendapatan daerah;
- 2) Penyederhanaan sistem dan prosedur administrasi pemungutan pajak dan retribusi daerah;
- 3) Peningkatan kesadaran dan ketaatan wajib pajak dan pembayar retribusi daerah;
- 4) Optimalisasi sumber-sumber pendapatan daerah (intensifikasi) dan mengupayakan sumber pendapatan baru (ekstensifikasi);
- 5) Pendayagunaan kekayaan daerah yang tidak dipisahkan dan belum dimanfaatkan, untuk dikelola atau dikerjasamakan dengan pihak ketiga dalam rangka meningkatkan PAD;
- 6) Pemantapan kelembagaan dan sistem pemungutan pendapatan daerah;
- 7) Inventarisasi, pemetaan dan peningkatan kualitas data dasar seluruh potensi sumber-sumber pendapatan daerah;
- 8) Optimalisasi kinerja BUMD maupun kinerja penyertaan modal yang dilakukan oleh pemerintah, sehingga mampu meningkatkan dividen yang diterima;

- 9) Peningkatan sinergitas, koordinasi dan pengawasan Pendapatan Asli Daerah dengan instansi terkait;
- 10) Peningkatan pelayanan publik (masyarakat) baik kecepatan pelayanan pembayaran maupun kemudahan untuk memperoleh informasi dan kesadaran masyarakat wajib pajak/retribusi daerah;
- 11) Peningkatan kualitas dan kapasitas SDM pengelola pendapatan daerah;
- 12) Peningkatan sarana dan prasarana yang mendukung peningkatan pendapatan daerah.

Asumsi yang digunakan dalam penghitungan pendapatan adalah sebagai berikut:

- 1) Komponen PAD seperti pajak daerah, retribusi daerah, pendapatan dari kekayaan yang dipisahkan dan lain-lain PAD yang sah, dipengaruhi oleh tingkat perekonomian Provinsi Banten;
- 2) Perekonomian diasumsikan kembali mulai beranjak normal pada tahun 2024;
- 3) Pertumbuhan Pendapatan Transfer Pemerintah didasarkan atas asumsi konservatif karena sifatnya yang sulit dikontrol oleh Pemerintah Provinsi Banten; dan
- 4) Lain-lain pendapatan yang sah juga didasarkan atas proyeksi konservatif, mengalami pertumbuhan positif seiring dengan meningkatnya perekonomian.

b. Dana Transfer

Pengalokasian dana transfer dari pemerintah pusat dimaksudkan untuk mempersempit ketimpangan keuangan antara Pemerintah Pusat dan Pemerintah Daerah. Dana transfer-perimbangan ini mencakup Dana Alokasi Umum (DAU), Dana Alokasi Khusus (DAK) dan Bagi Hasil Pajak/Bukan Pajak.

Dana Alokasi Umum (DAU) merupakan dana transfer yang bersifat umum (*block grant*) untuk mengatasi masalah ketimpangan horizontal (antar daerah) dengan tujuan utama pemerataan kemampuan keuangan antar daerah.

Dana Alokasi Khusus (DAK) merupakan dana yang bersumber dari pendapatan APBN yang dialokasikan kepada daerah tertentu dengan tujuan untuk membantu mendanai kegiatan khusus yang merupakan urusan daerah dan sesuai dengan Prioritas Nasional.

Pendapatan Bagi Hasil Pajak/Bukan Pajak merupakan bagian dana perimbangan untuk mengatasi masalah ketimpangan vertikal (antara pusat dan daerah) yang dilakukan melalui pembagian hasil antara Pemerintah Pusat dan Daerah penghasil, dari sebagian penerimaan perpajakan. Kebijakan yang ditempuh dalam upaya peningkatan pendapatan dana transfer yaitu:

- 1) Intensifikasi dan optimalisasi koordinasi ke Pemerintah Pusat dalam rangka peningkatan alokasi atau bagian yang akan diterima oleh Pemerintah Provinsi Banten untuk setiap obyek dari dana perimbangan sebagaimana peraturan perundang-undangan yang berlaku;
- 2) Intensifikasi dan optimalisasi komunikasi dengan lembaga ditingkat pusat khususnya pada lembaga yang berwenang mengatur dan mengalokasikan dana perimbangan bagi Provinsi/Kabupaten/Kota;
- 3) Perkuatan perencanaan dan dukungan berbagai program yang telah ditetapkan oleh Pemerintah Pusat untuk memperoleh alokasi anggaran kegiatan yang berlokasi di Provinsi Banten sekaligus mendukung pencapaian visi dan misi dari Pemerintah Provinsi Banten; dan
- 4) Penghitungan besaran pendapatan dari dana transfer pemerintah dihitung secara konservatif dengan mempertimbangkan kondisi ekonomi akibat Pandemi COVID-19.

c. Lain-lain Pendapatan Daerah Yang Sah

Dana lain-lain pendapatan daerah yang sah di dalamnya mencakup dana hibah baik dari Kementerian/Lembaga maupun dana penyesuaian dan otonomi khusus. Kebijakan yang ditempuh dalam upaya peningkatan dana ini yaitu memperkuat jalinan koordinasi dengan Pemerintah Pusat terutama Kementerian/Lembaga.

3.2.2 Belanja Daerah

Belanja daerah terdiri dari belanja operasi, belanja modal, belanja tidak terduga dan belanja transfer. Asumsi dan arah kebijakan yang digunakan dalam penetapan belanja daerah adalah sebagai berikut:

- a. Komponen belanja dan belanja transfer mengalami pertumbuhan dengan memperhatikan kemampuan keuangan daerah;
- b. Rata-rata pertumbuhan belanja tak terduga mengalami penurunan, hal ini sejalan dengan optimisme prediksi Pemerintah Pusat dan Provinsi Banten dalam pemulihan ekonomi akibat dampak Pandemi Covid-19;
- c. Belanja transfer bantuan keuangan untuk Pemerintah Daerah lainnya akan diatur dalam perencanaan tahunan;
- d. Pembiayaan untuk proyek fokus pembangunan kepala daerah dapat bersumber dari alternatif pembiayaan lainnya seperti skema KPBU dan skema lainnya.

3.2.3 Pembiayaan

Asumsi dan arah kebijakan yang digunakan dalam pembiayaan daerah adalah sebagai berikut:

- a. Penggunaan SILPA Tahun 2024 dicadangkan dengan memperhatikan realisasi tahun-tahun sebelumnya;
- b. Penerimaan pengeluaran pembiayaan diperuntukkan bagi BUMD, BUMN dan/atau perusahaan lainnya yang penyalurannya disesuaikan dengan kemampuan daerah;
- c. Pengeluaran pembiayaan dapat digunakan untuk pembentukan BUMD baru jika diperlukan.

Proyeksi Pendapatan Daerah, Belanja Daerah dan Pembiayaan Daerah Tahun Anggaran 2024 sebagaimana tercantum pada table berikut:

Tabel 3.4
Proyeksi Pendapatan Belanja dan Pembiayaan (Rupiah) Tahun 2024

KODE	URAIAN	PAGU INDIKATIF
4	PENDAPATAN DAERAH	10.719.179.772.329
4.1	PENDAPATAN ASLI DAERAH (PAD)	7.915.032.243.839
4.1.01	Pajak Daerah	7.542.830.021.909
4.1.02	Retribusi Daerah	21.930.691.760

KODE	URAIAN	PAGU INDIKATIF
4.1.03	Hasil Pengelolaan Kekayaan Daerah yang Dipisahkan	58.558.590.039
4.1.04	Lain-lain PAD yang Sah	291.712.940.131
4.2	PENDAPATAN TRANSFER	2.797.820.765.000
4.2.01	Pendapatan Transfer Pemerintah Pusat	2.797.820.765.000
4.3	LAIN-LAIN PENDAPATAN DAERAH YANG SAH	6.326.763.490
4.3.01	Pendapatan Hibah	6.326.763.490
4.3.02	Pendapatan Lainnya	
5	BELANJA	10.969.179.772.329
5.1	BELANJA OPERASI	6.632.736.965.503
5.1.01	Belanja Pegawai	2.563.557.032.000
5.1.02	Belanja Barang dan Jasa	2.885.367.390.229
5.1.03	Belanja Bunga	1.029.672.328
5.1.05	Belanja Hibah	1.144.982.870.946
5.1.06	Belanja Bantuan Sosial	37.800.000.000
5.2	BELANJA MODAL	1.590.023.251.957
5.3	BELANJA TIDAK TERDUGA	221.763.456.228
5.3.01	Belanja Tidak Terduga	221.763.456.228
5.4	BELANJA TRANSFER	2.524.656.098.641
5.4.01	Belanja Bagi Hasil	2.282.756.098.641
5.4.02	Belanja Bantuan Keuangan	241.900.000.000
	Total Surplus/(Defisit)	(250.000.000.000)
6	PEMBIAYAAN	250.000.000.000
6.1	PENERIMAAN PEMBIAYAAN	393.497.733.036
6.1.01	Sisa Lebih Perhitungan Anggaran Tahun Sebelumnya	143.497.733.036
6.1.02	Pencairan Dana Cadangan	250.000.000.000
6.2	PENGELUARAN PEMBIAYAAN	143.497.733.036
6.2.01	Pembentukan Dana Cadangan	
6.2.02	Penyertaan Modal Daerah	5.000.000.000
6.2.03	Pembayaran Cicilan Pokok Utang yang Jatuh Tempo	138.497.733.036
	Jumlah Pengeluaran Pembiayaan	
	Pembiayaan Netto	250.000.000.000
6.3	Sisa Lebih Pembiayaan Anggaran Daerah Tahun Berkenaan	0

Sumber: Bappeda Provinsi Banten, 2023.

BAB IV

SASARAN DAN PRIORITAS PEMBANGUNAN TAHUN 2024

4.1 Tujuan dan Sasaran Pembangunan

Tahun 2024 merupakan tahun kedua dari penyelenggaraan RPD Provinsi Banten Tahun 2023-2026. Dokumen RPD ini merupakan periode kelima dari RPJPD Provinsi Banten Tahun 2005-2025 yaitu tahap modernisasi. Arah kebijakan dan sasaran pokok RPJPD provinsi periode tersebut ditujukan untuk mencapai visi dan misi pembangunan dalam RPJPD. Visi pembangunan Provinsi Banten, sebagaimana tertuang dalam RPJPD Provinsi Banten Tahun 2005-2025 adalah **“Banten yang Maju, Mandiri, Sejahtera Berlandaskan Iman dan Taqwa”**. Untuk mewujudkan visi tersebut, dalam RPJPD Provinsi Banten Tahun 2005-2025, dirumuskan 4 (empat) misi pembangunan daerah, yaitu:

1. Mewujudkan Masyarakat Sejahtera yang Berakhlak Mulia, Berbudaya, Sehat dan Cerdas;
2. Mewujudkan Perekonomian yang Maju dan Berdaya Saing Secara Merata dan Berkeadilan;
3. Mewujudkan Pengelolaan Sumber Daya Alam dan Lingkungan Hidup yang Lestari; dan
4. Mewujudkan Penyelenggaraan Pemerintahan yang Baik, Bersih, dan Berwibawa.

Berpedoman pada visi dan misi RPJPD dan berdasarkan hasil evaluasi RKPD Provinsi Banten Tahun 2023, menetapkan tujuan dan sasaran pembangunan sebagai berikut.

Tabel 4.1
Visi, Misi, Tujuan dan Sasaran

VISI: “BANTEN YANG MAJU, MANDIRI, SEJAHTERA BERLANDASKAN IMAN DAN TAQWA”								
NO	MISI	TUJUAN	INDIKATOR TUJUAN	SASARAN	INDIKATOR SASARAN	2021 (AWAL)	TARGET TAHUN 2024	2026 (AKHIR)
1	Mewujudkan Masyarakat Sejahtera yang Berakhlak Mulia, Berbudaya, Sehat dan Cerdas	Terwujudnya kesejahteraan masyarakat melalui peningkatan kualitas sumberdaya manusia	Tingkat Kemiskinan 6,50% (2021) menjadi 5,37% (2026)	Meningkatnya Kualitas Keluarga Sejahtera	Indeks Pembangunan Keluarga (satuan: nilai)	52,83	63,40	71,06

VISI: “BANTEN YANG MAJU, MANDIRI, SEJAHTERA BERLANDASKAN IMAN DAN TAQWA”								
NO	MISI	TUJUAN	INDIKATOR TUJUAN	SASARAN	INDIKATOR SASARAN	2021 (AWAL)	TARGET TAHUN 2024	2026 (AKHIR)
				Meningkatnya Pemberdayaan Masyarakat Desa dan Daerah Perbatasan	Indeks Desa Membangun (satuan: nilai)	0,644	0,675	0,695
				Meningkatnya Pelayanan Sosial	Proporsi penduduk miskin yang mendapatkan pelayanan sosial (satuan: persen)	7,71	7,75	7,79
			Tingkat Pengangguran Terbuka 8,98% (2021) menjadi 8,20% (2026)	Meningkatnya Tingkat Partisipasi Angkatan Kerja (TPAK)	Tingkat Partisipasi Angkatan Kerja (satuan: persen)	64,48	65,54	66,24
			Indeks Pembangunan Manusia (IPM) (satuan: nilai)	Meningkatnya Pemerataan Akses	Rata-rata Lama Sekolah (satuan: tahun)	8,93	9,20	9,40
				dan Kualitas Pendidikan Masyarakat	Harapan Lama Sekolah (satuan: tahun)	13,02	13,93	14,30
				Meningkatnya Kualitas Kesehatan Masyarakat	Angka Harapan Hidup (satuan: tahun)	70,02	70,54	70,83
					Prevalensi Stunting pada Balita (satuan: persen)	24,50	23,00	22,00
				Meningkatnya pembangunan dan pemberdayaan berbasis gender	Indeks Pembangunan Gender (satuan: nilai)	91,67	93,35	93,91
				Terbentuknya Karakter dan Jati Diri Masyarakat yang Berakhlak Mulia dan Berbudaya	Indeks Pembangunan Kebudayaan (satuan: nilai)	52,63	56,23	58,63
					Indeks Pembangunan Pemuda dan Olahraga (satuan: nilai)	48,67	50,17	51,67
2	Mewujudkan Perekonomian yang Maju dan Berdaya Saing secara Merata dan Berkeadilan	Terwujudnya pemerataan pembangunan dan kualitas pertumbuhan ekonomi	Laju Pertumbuhan Ekonomi 4,44% (2021) menjadi 5,27 - 5,41 (2026)	Meningkatnya Iklim Investasi dan Usaha	Pertumbuhan Modal Tetap Bruto (PMTB) ADHB (satuan : persen)	3,87	4,92	6,82
				Meningkatnya Kontribusi Sektor Industri dan Perdagangan	LPE sektor industri (Satuan: persen)	4,93	5,06	5,69

VISI: “BANTEN YANG MAJU, MANDIRI, SEJAHTERA BERLANDASKAN IMAN DAN TAQWA”								
NO	MISI	TUJUAN	INDIKATOR TUJUAN	SASARAN	INDIKATOR SASARAN	2021 (AWAL)	TARGET TAHUN 2024	2026 (AKHIR)
					LPE Sektor Perdagangan (satuan: persen)	1,84	3,04	4,24
				Meningkatnya Kontribusi Pariwisata dan Ekonomi Kreatif	LPE Sektor Pariwisata dan Ekonomi Kreatif (satuan: persen)	4,30	4,48	4,66
				Meningkatnya Kontribusi Sektor Pertanian dan Kelautan	LPE Sektor Pertanian dan Kelautan (satuan: persen)	0,56	0,80	1,04
			Indeks Williamson 0,625 (2021) menjadi 0,618 (2026)	Meningkatnya Kualitas dan Kuantitas Infrastruktur Dasar dan Infrastruktur Strategis	Indeks Daya Saing Infrastruktur (satuan: level)	Tinggi	tinggi	Sangat tinggi
			Indeks Gini 0,363 (2021) menjadi 0,336 (2026)	Meningkatnya Daya Beli Masyarakat	Pengeluaran Per Kapita Tahunan yang Disesuaikan (Satuan: Ribu Rupiah)	12.033	12,303	12.573
3	Mewujudkan Pengelolaan Sumber Daya Alam dan Lingkungan Hidup yang Lestari	Terwujudnya Pengelolaan Lingkungan Hidup untuk mendukung pembangunan yang berkelanjutan	Penurunan Emisi Gas Rumah Kaca 14,48% (2021) menjadi 20% (2026)	Meningkatnya Kualitas Lingkungan Hidup dan Pengelolaan Sumber Daya Alam	Indeks Kualitas Lingkungan Hidup (satuan: nilai)	62,94	63,04	63,14
				Meningkatnya Mitigasi, Kesiapsiagaan, dan Tanggap Darurat Bencana	Indeks Risiko Bencana (satuan: nilai)	149,08	145,31	140,02
4	Mewujudkan Penyelenggaraan Pemerintahan yang Baik, Bersih, dan Berwibawa	Terwujudnya Tata Kelola Pemerintahan Yang Baik, Bersih dan Berwibawa	Indeks Reformasi Birokrasi 61 (2021) menjadi 81 (2026)	Meningkatnya Penyelenggaraan Reformasi Birokrasi	Nilai SAKIP Pemerintah Provinsi (satuan: nilai)	65,88	73,16	80,00
					Indeks Pengelolaan Keuangan Daerah (satuan: nilai)	55,89	84,30	87,60
					Indeks Persepsi Anti-Korupsi (satuan: nilai)	2	2-3	2-3
					Indeks Persepsi Kualitas Pelayanan (satuan: nilai)	3,45	3,49	3,53
				Meningkatnya Stabilitas Ketahanan Nasional di Provinsi Banten	Indeks Ketahanan Nasional Provinsi Banten (satuan: level)	Cukup Tangguh	Cukup Tangguh	Tangguh

Tujuan dan Sasaran RPD Provinsi Banten untuk Tahun 2024 tersebut menjadi acuan Perangkat Daerah dalam merumuskan strategi dan kebijakan, rencana program dan kegiatan, indikator kinerja, kelompok sasaran dan pendanaan indikatif, serta indikator kinerja Perangkat Daerah dalam RKPD Tahun 2024.

Adapun strategi dan arah kebijakan untuk pencapaian tujuan dan sasaran pembangunan Provinsi Banten Tahun 2023-2026 disajikan pada tabel 4.2 sebagai berikut.

Tabel 4.2
Tujuan, Sasaran, Strategi, dan Arah Kebijakan Pembangunan
Provinsi Banten Tahun 2023-2026

Tujuan	Sasaran Daerah	Strategi	Arah Kebijakan	
Visi : BANTEN MANDIRI, MAJU, SEJAHTERA BERLANDASKAN IMAN DAN TAQWA				
Misi 1 : Mewujudkan Masyarakat Sejahtera yang Berakhlak Mulia, Berbudaya, Sehat dan Cerdas				
1. Terwujudnya kesejahteraan masyarakat melalui peningkatan kualitas sumber daya manusia	1.1. Meningkatnya pemberdayaan masyarakat desa dan daerah perbatasan	1.1.1. Meningkatkan akses pelayanan publik bagi masyarakat desa	▪ Peningkatan kelembagaan pemerintah desa dan pelayanan publik bagi masyarakat desa	
	1.2. Meningkatnya pelayanan sosial	1.2.1. Meningkatkan kualitas pelayanan dasar sosial bagi penerima layanan dasar sosial	▪ Peningkatan pemberdayaan dan pemenuhan SPM bidang sosial	
	1.3. Meningkatnya pemberdayaan masyarakat desa dan daerah perbatasan	1.3.1. Meningkatkan akses pelayanan publik bagi masyarakat desa	▪ Peningkatan kelembagaan pemerintah desa dan pelayanan publik bagi masyarakat desa	
	1.4. Meningkatnya Tingkat Partisipasi Angkatan Kerja (TPAK)	1.4.1. Meningkatkan kompetensi dan daya saing pelatihan calon tenaga kerja	a. Peningkatan sarana dan prasarana serta pengembangan Balai Latihan Kerja	
			b. Peningkatan akses pendidikan dan pelatihan dengan memperhatikan penyandang disabilitas	
	1.5. Meningkatnya pemerataan akses dan kualitas pendidikan masyarakat	1.5.1. Mengembangkan kebijakan pendidikan vokasi	▪ Peningkatan Akses dan Kualitas Pendidikan vokasi	
			1.5.2. Meningkatkan kualitas sarana dan prasarana pendidikan	▪ Peningkatan kualitas dan ketersediaan alat praktek
			1.5.3. Meningkatkan Akses dan Kualitas Pendidikan Menengah	▪ Peningkatan Akses dan Kualitas Pendidikan Menengah

Tujuan	Sasaran Daerah	Strategi	Arah Kebijakan
		1.5.4. Meningkatkan Akses dan Kualitan Pendidikan Khusus	▪ Peningkatan Akses dan Kualitas Pendidikan Khusus
		1.5.5. Mengembangkan kebudayaan, kesenian, dan sejarah daerah melalui sarana pendidikan dan festival budaya	▪ Kolaborasi program-program pemajuan kebudayaan
	1.6. Meningkatnya kualitas kesehatan masyarakat	1.6.1. Meningkatkan kualitas layanan kesehatan dengan mengoptimalkan ketersediaan tenaga medis, sarana, dan prasarana kesehatan	a. Peningkatan sarana dan prasarana kesehatan b. Peningkatan upaya penanggulangan pandemi covid-19
		1.6.2. Meningkatkan pemerataan dan kualitas pelayanan kesehatan masyarakat	▪ Peningkatan kualitas layanan kesehatan masyarakat
		1.6.3. Menurunkan upaya preventif stunting dengan pendekatan lintas sektor	▪ Peningkatan upaya preventif stunting dengan pendekatan lintas sektor
	1.7. Meningkatnya pembangunan dan pemberdayaan berbasis gender	1.7.1. Meningkatkan kesetaraan gender	▪ Pelembagaan PUG pada lembaga pemerintah tingkat Daerah Provinsi
		1.7.2. Meningkatkan perlindungan anak dan perempuan di lingkungan keluarga dan masyarakat	a. Pencegahan kekerasan terhadap anak yang melibatkan para pihak lingkup Daerah Provinsi dan lintas daerah Kabupaten/Kota. b. Penyediaan layanan bagi anak yang memerlukan perlindungan khusus yang memerlukan koordinasi tingkat Daerah Provinsi. c. Penguatan dan pengembangan Lembaga penyedia layanan bagi anak yang memerlukan perlindungan khusus tingkat Daerah Provinsi dan lintas Daerah Kabupaten/Kota

Tujuan	Sasaran Daerah	Strategi	Arah Kebijakan
		1.7.3. Meningkatkan Pemenuhan Hak Anak	<ul style="list-style-type: none"> ▪ Pengumpulan, pengolahan, analisis dan penyajian data gender dan anak dalam kelembagaan data di tingkat Daerah Provinsi.
		1.7.4. Meningkatkan pemberdayaan perempuan dan perlindungan hak perempuan	<ul style="list-style-type: none"> ▪ Penurunan angka kekerasan terhadap perempuan dan anak
	1.8. Terbentuknya karakter dan jati diri masyarakat yang berakhlak mulia dan berbudaya	1.8.1. Mengembangkan kebudayaan, kesenian, dan sejarah daerah melalui sarana pendidikan dan festival budaya	<ul style="list-style-type: none"> ▪ Kolaborasi program-program pemajuan kebudayaan
		1.8.2. Menguatkan karakter pemuda melalui prestasi olahraga dan non-olahraga	<ul style="list-style-type: none"> ▪ Peningkatan Pengembangan potensi Pemuda dan pengembangan prestasi olahraga Tingkat Nasional
Misi 2: Mewujudkan Perekonomian yang Maju dan Berdaya Saing secara Merata dan Berkeadilan			
2. Terwujudnya Pemerataan pembangunan dan kualitas pertumbuhan ekonomi	2.1. Meningkatnya Daya Beli Masyarakat	2.1.1. Meningkatkan Cadangan Pangan dan Perlindungan Pangan Daerah	<ul style="list-style-type: none"> a. Peningkatan Ketersediaan Pangan yang didukung oleh Infrastruktur penunjangnya untuk menjamin kestabilan stok pangan daerah dan Keamanan Pangan yang Tersertifikasi b. Penyediaan lumbung pangan melalui BUMD yang bergerak di sektor pangan
		2.1.2. Meningkatkan Kualitas Koperasi Binaan	<ul style="list-style-type: none"> ▪ Peningkatan Kemudahan Akses inovasi produk, Pembiayaan dan Pemasaran melalui Optimalisasi Pusat Layanan Usaha Terpadu
		2.1.3. Meningkatkan Akses UMKM terhadap Pemasaran Digital	<ul style="list-style-type: none"> ▪ Peningkatan pembinaan UMKM terhadap pemasaran digital
		2.1.4. Meningkatkan Omset UMKM	<ul style="list-style-type: none"> ▪ Peningkatan Kemudahan Akses inovasi produk, Pembiayaan dan Pemasaran melalui Optimalisasi Pusat Layanan Usaha Terpadu
	2.2. Meningkatnya Iklim Investasi dan Usaha	2.2.1. Meningkatkan Nilai Investasi dengan Promosi Potensi Daerah	<ul style="list-style-type: none"> ▪ Peningkatan Promosi investasi berbasis potensi unggulan dan kajian I-PRO

Tujuan	Sasaran Daerah	Strategi	Arah Kebijakan
		2.2.2. Meningkatkan Pelayanan dengan Optimal	<ul style="list-style-type: none"> Meningkatkan layanan investasi dengan Kemudahan Perijinan sesuai UU Cipta Kerja <p>(Pemerintah Terbitkan Perpu No.2 Tahun 2022 Jadi Pengganti UU Cipta Kerja, 30 Des 2022)</p>
			<ul style="list-style-type: none"> Meningkatnya Iklim Investasi dan Usaha di Provinsi Banten
	2.3. Meningkatnya Kontribusi Sektor Industri dan Perdagangan	2.3.1. Meningkatkan Pangsa Pasar Ekspor Non Migas Komoditas Unggulan Daerah (Luar daerah dan Luar negeri)	<ul style="list-style-type: none"> Peningkatan Jumlah Eksportir Non Migas Komoditas Unggulan Daerah
		2.3.2. Meningkatkan Stabilitas Barang Pokok	<ul style="list-style-type: none"> Penguatan Manajemen Pusat Distribusi Perdagangan
		2.3.3. Mengembangkan sektor industri	<ul style="list-style-type: none"> Penembangan kualitas produk industri
	2.4. Meningkatnya Kontribusi Pariwisata dan Ekonomi Kreatif	2.4.1. Meningkatkan Jumlah Kunjungan Wisata dan Mengembangkan Potensi Ekonomi Kreatif	<ul style="list-style-type: none"> Peningkatan destinisasi pariwisata Provinsi dan Ekonomi Kreatif melalui Optimalisasi Aset
	2.5. Meningkatnya Kontribusi Sektor Pertanian dan Kelautan	2.5.1. Meningkatkan Produksi Perikanan Tangkap	<ul style="list-style-type: none"> Peningkatan Infrastruktur Pokok Pelabuhan Perikanan Provinsi dan Produk turunannya
		2.5.2. Meningkatkan Produksi Pertanian, Perkebunan dan Peternakan	<ul style="list-style-type: none"> Peningkatan Infrastruktur Penunjang dan optimalisasi pengelolaan Pasca Panen (<i>off farm</i>)
	2.6. Meningkatnya kualitas dan kuantitas infrastruktur dasar dan infrastruktur strategis	2.6.1. Meningkatkan kualitas jalan provinsi	<ul style="list-style-type: none"> Pemenuhan kebutuhan pemeliharaan jalan, dan kelengkapan jalan
		2.6.2. Meningkatkan ketersediaan jaringan jalan Provinsi	<ul style="list-style-type: none"> Pembangunan jalan untuk mendukung pusat kegiatan Provinsi
		2.6.3. Percepatan penyediaan air baku dari sumber air terlindung	<ul style="list-style-type: none"> Pengelolaan Air Tanah dan Air Baku Aman Berkelanjutan

Tujuan	Sasaran Daerah	Strategi	Arah Kebijakan
		2.6.4. Meningkatkan efisiensi dan kinerja sistem irigasi, dan penyediaan air untuk komoditas pertanian bernilai tinggi	<ul style="list-style-type: none"> ▪ Pemanfaatan bendungan dan embung untuk berbagai keperluan secara terpadu untuk irigasi
		2.6.5. Meningkatkan prasarana sistem drainase dalam WS Provinsi dan pecegahan bencana tsunami di wilayah Provinsi	<ul style="list-style-type: none"> ▪ Pengelolaan prasarana pengendalian banjir
		2.6.6. Meningkatkan profesionalisma badan usaha jasa konstruksi	<ul style="list-style-type: none"> ▪ Peningkatan sumber daya badan usaha jasa konstruksi
		2.6.7. Meningkatkan prasarana akses air bersih	<ul style="list-style-type: none"> ▪ Peningkatan kapasitas penyelenggara air minum.
		2.6.8. Membangun TPA/TPST Regional	<ul style="list-style-type: none"> ▪ Perencanaan pembangunan TPA/TPST Regional yang berkualitas
		2.6.9. Penangan kebutuhan rumah layak huni bagi korban bencana	<ul style="list-style-type: none"> ▪ Penataan sistem perumahan publik melalui penyediaan rumah susun sederhana sewa dan rumah susun sederhana milik
		2.6.10. Penanganan kebutuhan rumah layak huni bagi warga negara yang terlokasi program pemerintah	<ul style="list-style-type: none"> ▪ Penataan kawasan permukiman, infrastruktur permukiman kumuh
		2.6.11. Membangun SPAL-D Regional	<ul style="list-style-type: none"> ▪ Perencanaan pembangunan Pengelolaan Air Limbah Domestik Regional
		2.6.12. Meningkatkan pembangunan dan pengelola gedung sarana dan prasarana Kawasan Strategis Provinsi	<ul style="list-style-type: none"> ▪ Pembangunan dan peningkatan pengelolaan gedung, sarana dan prasarana Kawasan Strategis Provinsi
		2.6.13. Meningkatkan sarana, prasarana, dan Penyelenggaraan Perhubungan	<ul style="list-style-type: none"> ▪ Peningkatan Kinerja Pelayanan melalui Pemenuhan kebutuhan sarana dan prasarana perhubungan

Tujuan	Sasaran Daerah	Strategi	Arah Kebijakan
		2.6.14. Meningkatkan sarana dan prasarana infrastruktur, koordinasi dan pelayanan sub sektor energi dan ketenagalistrikan	<ul style="list-style-type: none"> ▪ Penyediaan sarana dan prasarana infrastruktur, peningkatan pelayanan rekomendasi perjinan, pengendalian pemanfaatan, penataan regulasi dan penyediaan sumber data energi dan ketenagalistrikan
Misi 3: Mewujudkan Pengelolaan Sumber Daya Alam dan Lingkungan Hidup yang Lestari;			
3. Terwujudnya Pengelolaan Lingkungan Hidup untuk mendukung pembangunan yang berkelanjutan	3.1. Penurunan Emisi Gas Rumah Kaca	3.1.1. Meningkatkan Fungsi Hutan dan lahan bagi masyarakat	<ul style="list-style-type: none"> ▪ Mendorong peningkatan fungsi hutan dan kawasan lindung melalui perencanaan dan penatagunaan hutan, pemanfaatan dan penatausahaan hasil hutan, pengembangan aneka usaha dan promosi kehutanan dan peningkatan pengelolaan Tahura Banten serta perhutanan sosial
		3.1.2. Meningkatkan kualitas air, udara, dan air laut akibat pencemaran dan kerusakan lingkungan	<ul style="list-style-type: none"> ▪ Peningkatan kualitas air dan udara serta malakukan upaya pencegahan pencemaran dan kerusakan lingkungan melalui Pengelolaan Sampah, Limbah B3 dan Pengendalian Pencemaran, Penataan dan Peningkatan Kapasitas serta Peningkatan Fungsi Laboratorium Lingkungan
		3.1.3. Meningkatkan Kualitas Perencanaan Penataan Ruang dan Pemanfaatan Ruang	<ul style="list-style-type: none"> ▪ Peningkatan kualitas Penataan dan Pemanfaatan Ruang melalui Penguatan Regulasi, Pembinaan dan pengawasan
		3.1.4. Meningkatkan pengendalian aspek kegeologian dan sumber daya mineral	<ul style="list-style-type: none"> ▪ Pengembangan dan pemetaan, peningkatan pelayanan rekomendasi perjinan, pengendalian pemanfaatan, penataan regulasi dan penyediaan sumber data aspek kegeologian dan sumber daya mineral

Tujuan	Sasaran Daerah	Strategi	Arah Kebijakan
	3.2. Meningkatnya mitigasi, kesiapsiagaan, dan tanggap darurat bencana	3.1.5. Meningkatkan mitigasi dan pengurangan resiko bencana	<ul style="list-style-type: none"> ▪ Peningkatan mitigasi, penanggulangan bencana, dan menurunkan titik terdampak bencana melalui sistem informasi kebencanaan
Misi 4: Mewujudkan Penyelenggaraan Pemerintahan yang Baik, Bersih, dan Berwibawa			
4. Terwujudnya Tata Kelola Pemerintahan Yang Baik, Bersih dan Berwibawa	4.1. Meningkatnya penyelenggaraan reformasi birokrasi	4.1.1. Meningkatkan kualitas perencanaan, pengukuran, pelaporan, dan evaluasi serta pencapaian kinerja pemerintahan	<ul style="list-style-type: none"> a. Peningkatan kualitas dokumen perencanaan kinerja pemerintahan
			<ul style="list-style-type: none"> b. Peningkatan efektivitas dan efisiensi program dan kegiatan
			<ul style="list-style-type: none"> c. Peningkatan kualitas informasi kinerja Perangkat Daerah
			<ul style="list-style-type: none"> d. Peningkatan kualitas evaluasi internal SAKIP Perangkat Daerah
			<ul style="list-style-type: none"> e. Peningkatan kualitas hubungan lintas fungsi yang mendukung pencapaian kinerja
			4.1.2. Meningkatkan akuntabilitas keuangan penyelenggaraan pemerintahan daerah dan pendapatan daerah
	4.1.3. Meningkatkan pelayanan publik	<ul style="list-style-type: none"> a. Peningkatan pembinaan dan pengawasan pelayanan publik berbasis <i>e-government</i> 	
		<ul style="list-style-type: none"> b. Peningkatan manajemen dan profesionalisme aparatur 	

Tujuan	Sasaran Daerah	Strategi	Arah Kebijakan
			c. Peningkatan kualitas kajian dan implementasi kebijakan, serta inovasi pelayanan publik berdasarkan prinsip Organisasi Perangkat Kerja Daerah hemat struktur kaya fungsi
		4.1.4. Meningkatnya penyelenggaraan reformasi birokrasi Mewujudkan Pemerintahan yang bersih dan bebas KKN	▪ Peningkatan pengawasan dan pembinaan internal
	4.3. Meningkatnya Stabilitas Ketahanan Nasional di Provinsi Banten	4.3.1. Meningkatkan ketahanan sosial budaya ideologi dan kerukunan sosial	a. Peningkatan budaya politik yg demokratis, jujur dan bertanggung jawab berlandaskan Pancasila dan UUD 1945 serta memperkuat persatuan dan kesatuan bangsa
			b. Penurunan kerawanan konflik masyarakat
			c. Peningkatan kualitas demokrasi melalui dukungan pelaksanaan PEMILU-PILKADA Langsung

Sumber: Bappeda Provinsi Banten, 2023

Berdasarkan strategi dan arah kebijakan yang ditetapkan tersebut, dirumuskan prioritas pembangunan daerah untuk Tahun 2024.

4.2 Tema RKPD 2024

RKPD disusun melalui sinkronisasi kebijakan dengan rencana pembangunan lainnya, salah satunya melalui penelaahan terhadap dokumen perencanaan pembangunan nasional. Penyusunan RKPD mempedomani RKP, melalui penyelarasan tema, arah kebijakan dan prioritas pembangunan nasional dengan prioritas pembangunan daerah. Tema RKPD Provinsi Banten Tahun 2024, dengan memperhatikan arah kebijakan pembangunan dalam RPD Tahun 2024 dan tema RKPD Tahun 2024, adalah **“Pemantapan Daya Saing Daerah Untuk Memacu Pertumbuhan Ekonomi Sebagai Kerangka Tahap Modernisasi”**. Keselarasan antara tema RKP Tahun 2024

dengan Tema RKPD Provinsi Banten Tahun 2024 disajikan dalam diagram berikut.



Gambar 4.1

Keselarasan Antara Tema RKP Tahun 2024 dengan Tema RKPD Provinsi Banten Tahun 2024

Tema pembangunan tersebut menjadi panduan dalam menentukan dan menjabarkan prioritas daerah ke dalam program-program prioritas pembangunan.

4.3 Prioritas dan Sasaran Pembangunan Tahun 2024

Pada Bab II, telah dirumuskan permasalahan-permasalahan pembangunan yang merupakan analisis kesenjangan kinerja penyelenggaraan urusan pemerintahan daerah hasil evaluasi RKPD, analisis arah kebijakan RPD, serta analisis arah kebijakan RPJMN. Permasalahan-permasalahan pembangunan tersebut adalah:

1. Masih rendahnya kualitas pelayanan dasar pendidikan dan kesehatan;
2. Masih rendahnya pemanfaatan potensi komoditas unggulan;
3. Tingginya risiko bencana alam, dan perubahan iklim, serta belum optimalnya pengelolaan lingkungan hidup yang berkelanjutan;
4. Penyelenggaraan reformasi birokrasi belum optimal; dan
5. Belum optimalnya kualitas penyelenggaraan PEMILU.

Dari permasalahan pembangunan tersebut, dirumuskan isu-isu strategis daerah yang akan menjadi prioritas pada tahun rencana. Isu-isu strategis daerah Tahun 2024 adalah:

1. Daya saing sumber daya manusia yang kompetitif;
2. Sumber daya ekonomi unggulan dan potensial yang berdaya ungkit;
3. Mitigasi bencana, perubahan iklim dan lingkungan hidup, berkelanjutan; dan
4. Reformasi birokrasi dan Demokrasi yang harmonis.

Berdasarkan isu-isu strategis daerah tersebut, dirumuskan fokus penyelenggaraan pemerintah Daerah yang dilaksanakan untuk mencapai sasaran pembangunan pada Tahun 2024. Untuk menentukan mana isu strategis yang paling prioritas, dilakukan pembobotan melalui diskusi kelompok terpumpun. Hasil dari diskusi tersebut dianalisis dengan metode *Analitycal Hierarchy Process* (AHP) untuk menetapkan variabel mana yang memiliki prioritas paling tinggi. Variabel yang digunakan untuk menilai prioritas adalah: ketersediaan anggaran dan SDM, keterkaitan dengan dokumen perencanaan pembangunan nasional, akselerasi pencapaian indikator makro daerah, kondisi lingkungan strategis untuk menunjang pencapaian kinerja, sinergitas dengan dokumen perencanaan pembangunan kabupaten/kota, keterlibatan aktor pembangunan, serta keterkaitan dengan RPJPD.

Partisipan dalam diskusi kelompok memilih isu pertumbuhan ekonomi sebagai prioritas utama, disusul oleh peningkatan daya saing SDM, diikuti oleh isu lingkungan dan reformasi birokrasi. Dengan demikian, hierarki prioritas pembangunan daerah Tahun 2024 berdasarkan hasil analisis adalah:

1. Meningkatkan daya saing SDM yang kompetitif;
2. Meningkatkan aktivitas Potensi Unggulan Ekonomi;
3. Meningkatkan mitigasi bencana, perubahan iklim dan lingkungan hidup yang berkelanjutan;
4. Meningkatkan kualitas Reformasi Birokrasi; dan
5. Meningkatkan kualitas penyelenggaraan PEMILU.

Keterkaitan antara permasalahan pembangunan dengan isu strategis dan prioritas pembangunan Tahun 2024 disajikan dalam tabel berikut.

Tabel 4.3
Keterkaitan Permasalahan Pembangunan dengan Isu Strategis dan Prioritas Daerah

No	Permasalahan Pembangunan	Isu Strategis	Prioritas Daerah Tahun 2024
1	Masih rendahnya kualitas pelayanan dasar pendidikan dan kesehatan	Daya saing sumber daya manusia yang kompetitif	Meningkatkan daya saing SDM yang kompetitif
2	Masih Rendahnya Pemanfaatan Potensi Komoditas Unggulan	Sumber daya ekonomi unggulan dan potensial yang berdaya ungit	Meningkatkan aktivitas Potensi Unggulan Ekonomi
3	Tingginya risiko bencana alam, dan perubahan iklim, serta belum optimalnya pengelolaan lingkungan hidup yang berkelanjutan	Mitigasi bencana, perubahan iklim dan lingkungan hidup, berkelanjutan	Meningkatkan Mitigasi bencana, perubahan iklim dan lingkungan hidup yang berkelanjutan
4	Penyelenggaraan Reformasi Birokrasi belum optimal	Reformasi birokrasi dan Demokrasi yang harmonis.	Meningkatkan kualitas Reformasi Birokrasi;
5	Belum optimalnya kualitas penyelenggaraan PEMILU		Meningkatkan kualitas penyelenggaraan PEMILU

Sumber : Bappeda Provinsi Banten, Tahun 2023

Selanjutnya, rumusan Prioritas Pembangunan Provinsi Banten tahun 2024 tersebut, diselaraskan dengan Sasaran Pembangunan Provinsi Banten yang tertuang dalam RPD Provinsi Banten Tahun 2023-2026 sehingga menghasilkan arah pembangunan Tahun 2024 sebagai berikut.

Tabel 4.4
Prioritas Daerah Provinsi Banten Tahun 2024

NO	MISI	SASARAN	INDIKATOR SASARAN	TARGET KINERJA	PRIORITAS PEMBANGUNAN DAERAH	PROGRAM PEMBANGUNAN DAERAH	ARAH KEBIJAKAN PEMBANGUNAN DAERAH
1	Mewujudkan Masyarakat Sejahtera yang Berakhlak Mulia, Berbudaya, Sehat dan Cerdas	Meningkatnya Kualitas Keluarga Sejahtera	Indeks Pembangunan Keluarga (satuan : nilai)	63,46	Prioritas 2 Meningkatkan kesejahteraan masyarakat melalui peningkatan kualitas sumberdaya manusia	Peningkatan kualitas keluarga sejahtera	Peningkatan Kerjasama dengan Kabupaten Kota untuk pengendalian pertumbuhan penduduk
		Meningkatnya Pemberdayaan Masyarakat Desa dan Daerah Perbatasan	Indeks Desa Membangun (satuan: nilai)	0,675		Peningkatan pemberdayaan masyarakat desa dan daerah perbatasan	Peningkatan Kelembagaan Pemerintah Desa dan Pelayanan Publik bagi Masyarakat Desa

NO	MISI	SASARAN	INDIKATOR SASARAN	TARGET KINERJA	PRIORITAS PEMBANGUNAN DAERAH	PROGRAM PEMBANGUNAN DAERAH	ARAH KEBIJAKAN PEMBANGUNAN DAERAH
		Meningkatnya Pelayanan Sosial	Proporsi penduduk miskin yang mendapatkan pelayanan sosial (satuan: persen)	7,75		Peningkatan Pelayanan Sosial	Peningkatan Pemberdayaan dan Pemenuhan SPM Bidang Sosial
		Meningkatnya Tingkat Partisipasi Angkatan Kerja (TPAK)	Tingkat Partisipasi Angkatan Kerja (satuan: persen)	65,54		Peningkatan tingkat partisipasi angkatan kerja (TPAK)	Peningkatan Sarana dan Prasarana serta Pengembangan Balai Latihan Kerja
		Meningkatnya Pemerataan Akses dan Kualitas Pendidikan Masyarakat	Rata-rata Lama Sekolah (satuan: tahun)	9,20		Peningkatan pemerataan akses dan kualitas pendidikan masyarakat	<ul style="list-style-type: none"> ▪ Peningkatan akses dan kualitas pendidikan khusus ▪ Peningkatan akses dan kualitas pendidikan vokasi ▪ Peningkatan akses dan kualitas pendidikan menengah ▪ Peningkatan kualitas dan ketersediaan alat praktek
			Harapan Lama Sekolah (satuan: tahun)	13,93			Peningkatan kolaborasi antara pemerintah pusat, provinsi, kabupaten/kota, dan pihak lainnya dalam pembangunan yang sinergis dan integratif
		Meningkatnya Kualitas Kesehatan Masyarakat	Angka Harapan Hidup (satuan: tahun)	70,54		Peningkatan kualitas kesehatan masyarakat	<ul style="list-style-type: none"> ▪ Peningkatan kualitas layanan kesehatan masyarakat ▪ Peningkatan Sarana Prasaran Kesehatan ▪ Pembangunan Rumah Sakit Jiwa dan Ketergantungan Obat
			Prevalensi Stunting pada Balita (satuan: persen)	17,50		Peningkatan kualitas kesehatan masyarakat	Peningkatan peran lintas sektor dalam upaya percepatan penurunan stunting
		Meningkatnya pembangunan dan pemberdayaan berbasis gender	Indeks Pembangunan Gender (satuan: nilai)	93,35		Peningkatan pembangunan dan pemberdayaan berbasis gender	<ul style="list-style-type: none"> ▪ Pelembagaan PUG pada lembaga pemerintah tingkat Daerah provinsi

NO	MISI	SASARAN	INDIKATOR SASARAN	TARGET KINERJA	PRIORITAS PEMBANGUNAN DAERAH	PROGRAM PEMBANGUNAN DAERAH	ARAH KEBIJAKAN PEMBANGUNAN DAERAH
							<ul style="list-style-type: none"> ▪ Penurunan angka Kekerasan terhadap Perempuan dan Anak ▪ Pengumpulan, pengolahan, analisis dan penyajian data gender dan anak ▪ Pencegahan kekerasan terhadap anak yang melibatkan para Penguatan dan pengembangan Lembaga penyedia layanan bagi anak yang memerlukan perlindungan khusus ▪ Penyediaan layanan bagi anak yang memerlukan perlindungan khusus yang memerlukan koordinasi tingkat Daerah provinsi.
		Terbentuknya Karakter dan Jati Diri Masyarakat yang Berakhlak Mulia dan Berbudaya	Indeks Pembangunan Kebudayaan (satuan: nilai)	56,23		Pembentukan karakter dan jati diri masyarakat yang berakhlak mulia dan berbudaya	Kolaborasi program-program pemajuan kebudayaan
			Indeks Pembangunan Pemuda dan Olahraga (satuan: nilai)	50,17		Pembentukan karakter dan jati diri masyarakat yang berakhlak mulia dan berbudaya	Peningkatan Pengembangan potensi Pemuda dan pengembangan prestasi olahraga tingkat nasional

NO	MISI	SASARAN	INDIKATOR SASARAN	TARGET KINERJA	PRIORITAS PEMBANGUNAN DAERAH	PROGRAM PEMBANGUNAN DAERAH	ARAH KEBIJAKAN PEMBANGUNAN DAERAH
2	Mewujudkan Perekonomian yang Maju dan Berdaya Saing secara Merata dan Berkeadilan	Meningkatnya Daya Beli Masyarakat	Pengeluaran Per Kapita Tahun yang Disesuaikan (Satuan: Ribu Rupiah)	12.303	Prioritas 1 Meningkatkan pemerataan pembangunan dan kualitas pertumbuhan ekonomi	Peningkatan Daya Beli Masyarakat	<ul style="list-style-type: none"> • Peningkatan pembinaan UMKM terhadap pemasaran digital • Peningkatan Kemudahan Akses inovasi produk, Pembiayaan dan Pemasaran melalui Optimalisasi Pusat Layanan Usaha Terpadu • Peningkatan Kemudahan Akses inovasi produk, Pembiayaan dan Pemasaran melalui Optimalisasi Pusat Layanan Usaha Terpadu • Peningkatan Ketersediaan Pangan yang didukung oleh Infrastruktur penunjangnya untuk menjamin kestabilan stok pangan daerah dan Keamanan Pangan yang Tersertifikasi
		Meningkatnya Iklim Investasi dan Usaha	Pertumbuhan Modal Tetap Bruto (PMTB) ADHB (satuan : persen)	4,92		Peningkatan Iklim Investasi dan Usaha	<ul style="list-style-type: none"> • Peningkatan Promosi investasi berbasis potensi unggulan dan kajian I-PRO • Peningkatan layanan investasi dengan Kemudahan Perijinan sesuai UU Cipta Kerja Pemerintah Terbitkan Perpu No.2 Tahun 2022 Jadi Pengganti UU Cipta Kerja, 30 Des 2022 • Peningkatan Iklim Investasi dan Usaha di Provinsi Banten
		Meningkatnya Kontribusi Sektor Industri dan Perdagangan	LPE sektor industri (Satuan: persen)	5,06		Peningkatan Kontribusi Sektor Industri dan Perdagangan	<ul style="list-style-type: none"> • Pengembangan kualitas produk industri
			LPE Sektor Perdagangan	3,04			<ul style="list-style-type: none"> • Penguatan Manajemen Pusat Distribusi

NO	MISI	SASARAN	INDIKATOR SASARAN	TARGET KINERJA	PRIORITAS PEMBANGUNAN DAERAH	PROGRAM PEMBANGUNAN DAERAH	ARAH KEBIJAKAN PEMBANGUNAN DAERAH
			(satuan: persen)				<ul style="list-style-type: none"> • Peningkatan Jumlah Eksportir Non Migas Komoditas Unggulan Daerah
		Meningkatnya Kontribusi Pariwisata dan Ekonomi Kreatif	LPE Sektor Pariwisata dan Ekonomi Kreatif (satuan: persen)	4,48		Peningkatan Kontribusi Pariwisata dan Ekonomi Kreatif	Peningkatan destinisasi pariwisata Provinsi dan Ekonomi Kreatif melalui Optimalisasi Aset
		Meningkatnya Kontribusi Sektor Pertanian dan Kelautan	LPE Sektor Pertanian dan Kelautan (satuan: persen)	0,80		Peningkatan Kontribusi Sektor Pertanian dan Kelautan	<ul style="list-style-type: none"> • Peningkatan Infrastruktur Penunjang dan optimalisasi pengelolaan Pasca Panen (off farm) • Peningkatan Infrastuktur Pokok Pelabuhan Perikanan Provinsi dan Produk turunannya
		Meningkatnya Kualitas dan Kuantitas Infrastruktur Dasar dan Infrastruktur Strategis	Indeks Daya Saing Infrastruktur (satuan: level)	Tinggi		Peningkatan kualitas dan kuantitas infrastruktur dasar dan infrastruktur strategis	<ul style="list-style-type: none"> • Pemenuhan kebutuhan pemeliharaan jalan, dan kelengkapan jalan • Pembangunan jalan untuk mendukung pusat kegiatan provinsi • Pengelolaan Air Tanah dan Air Baku Aman Berkelanjutan • Pemanfaatan Bendung dan embung untuk berbagai keperluan secara terpadu untuk irigasi • Pengelolaan prasarana pengendalian banjir • Perencanaan pembangunan Pengelolaan Air Limbah Domestik Regional • Perencanaan pembangunan TPA /TPST Regional yang berkualitas • Pembangunan dan

NO	MISI	SASARAN	INDIKATOR SASARAN	TARGET KINERJA	PRIORITAS PEMBANGUNAN DAERAH	PROGRAM PEMBANGUNAN DAERAH	ARAH KEBIJAKAN PEMBANGUNAN DAERAH
							Peningkatan pengelolaan gedung, sarana dan prasarana Kawasan strategis Provinsi <ul style="list-style-type: none"> • Peningkatan kapasitas penyelenggara air minum, • Peningkatan Sumber Daya Badan Usaha Jasa Konstruksi • Penataan sistem perumahan publik melalui penyediaan rumah susun sederhana sewa dan rumah susun sederhana milik • penataan Kawasan Permukiman, Infrastruktur Permukiman kumuh • Peningkatan Kinerja Pelayanan melalui Pemenuhan kebutuhan sarana dan prasarana perhubungan • Penyediaan sarana dan prasarana infrastruktur, peningkatan pelayanan rekomendasi perjinan, pengendalian pemanfaatan, penataan regulasi dan penyediaan sumber data energi dan ketenagalistrikan
3	Mewujudkan Pengelolaan Sumber Daya Alam dan Lingkungan Hidup yang Lestari	Meningkatnya Kualitas Lingkungan Hidup dan Pengelolaan Sumber Daya Alam	Indeks Kualitas Lingkungan Hidup (satuan: nilai)	63,04	Prioritas 3 Meningkatkan pengelolaan lingkungan hidup untuk mendukung pembangunan yang berkelanjutan;	Peningkatan kualitas lingkungan hidup dan Pengelolaan sumber daya alam	<ul style="list-style-type: none"> • Peningkatan fungsi hutan dan kawasan lindung melalui perencanaan dan penatagunaan hutan, pemanfaatan

NO	MISI	SASARAN	INDIKATOR SASARAN	TARGET KINERJA	PRIORITAS PEMBANGUNAN DAERAH	PROGRAM PEMBANGUNAN DAERAH	ARAH KEBIJAKAN PEMBANGUNAN DAERAH
							<p>dan penatausahaan hasil hutan, pengembangan aneka usaha dan promosi kehutanan serta peningkatan pengelolaan Tahura Banten</p> <ul style="list-style-type: none"> • Peningkatan kualitas Penataan dan Pemanfaatan Ruang melalui Penguatan Regulasi • Peningkatan kualitas air dan udara serta malakukan upaya pencegahan pencemaran dan kerusakan lingkungan melalui Pengelolaan Sampah, Limbah B3 dan Pengendalian Pencemaran, Penataan dan Peningkatan Kapasitas serta Peningkatan Fungsi Laboratorium Lingkungan • Peningkatan rehabilitasi hutan dan lahan, pengelolaan DAS, penyuluhan dan pemberdayaan masyarakat serta peningkatan perbenihan tanaman hutan • Pengembangan dan pemetaan, peningkatan pelayanan rekomendasi perjinan, pengendalian pemanfaatan, penataan regulasi dan penyediaan sumber data aspek kegeologian dan sumber daya mineral

NO	MISI	SASARAN	INDIKATOR SASARAN	TARGET KINERJA	PRIORITAS PEMBANGUNAN DAERAH	PROGRAM PEMBANGUNAN DAERAH	ARAH KEBIJAKAN PEMBANGUNAN DAERAH
		Meningkatnya Mitigasi, Kesiapsiagaan, dan Tanggap Darurat Bencana	Indeks Risiko Bencana (satuan: nilai)	145,31		Peningkatan Penanggulangan Kebencanaan yang Efektif	<ul style="list-style-type: none"> • Peningkatan mitigasi, penanggulangan bencana • Penurunan titik terdampak bencana melalui sistem informasi kebencanaan
4	Mewujudkan Penyelenggaraan Pemerintahan yang Baik, Bersih, dan Berwibawa	Meningkatnya Penyelenggaraan Reformasi Birokrasi	Nilai SAKIP Pemerintah Provinsi (satuan: nilai)	73,16	Prioritas 4 Meningkatkan tata kelola pemerintahan yang baik, bersih dan berwibawa.	Peningkatan penyelenggaraan reformasi birokrasi	<ul style="list-style-type: none"> • Peningkatan kualitas dokumen perencanaan kinerja pemerintahan • Peningkatan efektivitas dan efisiensi program dan kegiatan • Peningkatan kualitas pelaporan kinerja Perangkat Daerah • Peningkatan kualitas evaluasi internal SAKIP Perangkat Daerah • Peningkatan kualitas hubungan lintas fungsi yang mendukung pencapaian kinerja
			Indeks Pengelolaan Keuangan Daerah (satuan: nilai)	84,30			<ul style="list-style-type: none"> • Peningkatan kualitas penatausahaan kinerja keuangan pemerintah daerah • Peningkatan Pendapatan Daerah yang bersumber dari Pendapatan Asli daerah, Dana insentif daerah, Optimalisasi Pemanfaatan Aset, dan Peningkatan Kinerja BUMD
			Indeks Persepsi Anti-Korupsi (satuan: nilai)	2-3			<ul style="list-style-type: none"> • Peningkatan manajemen dan profesionalisme Aparatur • Peningkatan pengawasan dan pembinaan internal

NO	MISI	SASARAN	INDIKATOR SASARAN	TARGET KINERJA	PRIORITAS PEMBANGUNAN DAERAH	PROGRAM PEMBANGUNAN DAERAH	ARAH KEBIJAKAN PEMBANGUNAN DAERAH
			Indeks Persepsi Kualitas Pelayanan (satuan: nilai)	3,49			<ul style="list-style-type: none"> • Peningkatan pembinaan dan pengawasan pelayanan publik berbasis e-government • Peningkatan kualitas dan implementasi kebijakan, Kajian dan Inovasi pelayanan publik • Peningkatan kualitas kebijakan BLUD
		Meningkatnya Stabilitas Ketahanan Nasional di Provinsi Banten	Indeks Ketahanan Nasional Provinsi Banten (satuan: level)	Cukup Tangguh		Peningkatan Stabilitas Ketahanan Nasional di Provinsi Banten	<ul style="list-style-type: none"> • Peningkatan budaya politik yang demokratis, jujur dan bertanggungjawab berlandaskan Pancasila dan UUD 1945 serta memperkuat persatuan dan kesatuan bangsa • Penurunan kerawanan konflik masyarakat

Sumber : Bappeda Provinsi Banten, 2023

Prioritas Daerah tersebut juga diselaraskan dengan Prioritas Nasional yang tertuang di dalam RKP Tahun 2024 sebagai berikut.

1. *Memperkuat ketahanan ekonomi untuk pertumbuhan berkualitas dan berkeadilan;*

Pembangunan ekonomi akan dipacu untuk tumbuh lebih tinggi, inklusif dan berdaya saing melalui: 1) Pengelolaan sumber daya ekonomi yang mencakup pemenuhan pangan dan pertanian serta pengelolaan kemaritiman, kelautan dan perikanan, sumber daya air, sumber daya energi, serta kehutanan; dan 2) Akselerasi peningkatan nilai tambah pertanian dan perikanan, kemaritiman, energi, industri, pariwisata, serta ekonomi kreatif dan digital.

2. *Mengembangkan wilayah untuk mengurangi kesenjangan dan menjamin pemerataan;*

Pengembangan wilayah ditujukan untuk meningkatkan pertumbuhan ekonomi dan pemenuhan pelayanan dasar dengan harmonisasi rencana pembangunan dan pemanfaatan ruang.

Pengembangan wilayah yang mampu menciptakan berkelanjutan dan inklusif melalui: 1) Pengembangan sektor/komoditas/kegiatan unggulan daerah; 2) Penyebaran pusat-pusat pertumbuhan ke wilayah yang belum berkembang; 3) Penguatan kemampuan SDM dan Iptek berbasis keunggulan wilayah; 4) Peningkatan infrastruktur dan pelayanan dasar secara merata; dan 5) Peningkatan daya dukung lingkungan serta ketahanan bencana dan perubahan iklim.

3. *Meningkatkan sumber daya manusia berkualitas dan berdaya saing;*

Peningkatan kualitas dan daya saing SDM yaitu manusia yang sehat dan cerdas, adaptif, inovatif, terampil, dan berkarakter, melalui: 1) Pengendalian penduduk dan penguatan tata kelola kependudukan; 2) Penguatan pelaksanaan perlindungan sosial; 3) Peningkatan pelayanan kesehatan menuju cakupan kesehatan semesta; 4) Peningkatan pemerataan layanan pendidikan berkualitas; 5) Peningkatan kualitas anak, perempuan, dan pemuda; 6) Pengentasan kemiskinan; dan 7) Peningkatan produktivitas dan daya saing.

4. *Revolusi mental dan pembangunan kebudayaan;*

Revolusi mental sebagai gerakan kebudayaan memiliki kedudukan penting dan berperan sentral dalam pembangunan untuk mengubah cara pandang, sikap, perilaku yang berorientasi pada kemajuan dan kemodernan. Revolusi mental dan pembangunan kebudayaan dilaksanakan secara terpadu melalui: 1) Revolusi mental dan pembinaan ideologi Pancasila; 2) Pemajuan dan pelestarian kebudayaan; 3) Moderasi beragama; dan 4) Penguatan budaya literasi, inovasi, dan kreativitas.

5. *Memperkuat infrastruktur untuk mendukung pengembangan ekonomi dan pelayanan dasar;*

Perkuatan infrastruktur ditujukan untuk mendukung aktivitas perekonomian serta mendorong pemerataan pembangunan nasional. Melalui: 1) Pembangunan infrastruktur pelayanan dasar; 2) Pembangunan konektivitas multimoda untuk mendukung pertumbuhan ekonomi; 3) Pembangunan infrastruktur perkotaan; 4) Pembangunan energi dan

ketenagalistrikan; dan 5) Pembangunan dan pemanfaatan infrastruktur TIK untuk transformasi digital.

6. *Membangun lingkungan hidup, ketahanan bencana, dan perubahan iklim;*

Pembangunan lingkungan hidup, serta peningkatan ketahanan bencana dan perubahan iklim diarahkan melalui: 1) Peningkatan Kualitas Lingkungan Hidup; 2) Peningkatan Ketahanan Bencana dan Perubahan Iklim; dan 3) Pembangunan Rendah Karbon.

7. *Memperkuat stabilitas politik, hukum, pertahanan, dan keamanan (polhukhankam) dan transformasi pelayanan publik.*

Negara wajib hadir dalam melayani dan melindungi segenap bangsa, serta menegakkan kedaulatan negara. Melalui: 1) Reformasi kelembagaan birokrasi untuk pelayanan publik berkualitas; 2) Penataan kapasitas lembaga demokrasi, penguatan kesetaraan dan kebebasan; 3) Perbaikan sistem peradilan, penataan regulasi dan tata kelola keamanan siber; 4) Peningkatan akses terhadap keadilan dan sistem anti korupsi; 5) Peningkatan pelayanan dan perlindungan WNI di luar negeri; dan 6) Peningkatan rasa aman, penguatan kemampuan pertahanan dan Industri Pertahanan.

Hasil penyelarasan Prioritas Daerah tersebut juga diselaraskan dengan Prioritas Nasional adalah sebagai berikut:

Tabel 4.5
Interkoneksi Prioritas Daerah Provinsi Banten
dengan Prioritas Nasional

No	Prioritas Nasional	Prioritas Daerah	Sasaran	Indikator Sasaran	Capaian Kinerja 2024	Program Pembangunan Daerah
1	PN-1 Memperkuat ketahanan ekonomi untuk pertumbuhan berkualitas dan berkeadilan	Prioritas 1 Meningkatkan pemerataan pembangunan dan kualitas pertumbuhan ekonomi	Meningkatnya Daya Beli Masyarakat	Pengeluaran Per Kapita Pertahun yang Disesuaikan (Satuan: Ribu Rupiah)	12.168	Peningkatan Daya Beli Masyarakat
			Meningkatnya Iklim Investasi dan Usaha	Pertumbuhan Modal Tetap Bruto (PMTB) ADHB (satuan : persen)	3,97	Peningkatan Iklim Investasi dan Usaha
			Meningkatnya Kontribusi Sektor Industri dan Perdagangan	LPE sektor industri (Satuan: persen)	4,99	Peningkatan Kontribusi Sektor Industri dan Perdagangan
				LPE Sektor Perdagangan (satuan: persen)	2,44	

No	Prioritas Nasional	Prioritas Daerah	Sasaran	Indikator Sasaran	Capaian Kinerja 2024	Program Pembangunan Daerah
			Meningkatnya Kontribusi Pariwisata dan Ekonomi Kreatif	LPE Sektor Pariwisata dan Ekonomi Kreatif (satuan: persen)	4,39	Peningkatan Kontribusi Pariwisata dan Ekonomi Kreatif
			Meningkatnya Kontribusi Sektor Pertanian dan Kelautan	LPE Sektor Pertanian dan Kelautan (satuan: persen)	0,68	Peningkatan Kontribusi Sektor Pertanian dan Kelautan
2	PN-2 Mengembangkan wilayah untuk mengurangi kesenjangan dan menjamin pemerataan;	Prioritas 1 Meningkatkan pemerataan pembangunan dan kualitas pertumbuhan ekonomi	Meningkatnya Kualitas dan Kuantitas Infrastruktur Dasar dan Infrastruktur Strategis	Indeks Daya Saing Infrastruktur (satuan: level)	Tinggi	Peningkatan kualitas dan kuantitas infrastruktur dasar dan infrastruktur strategis
3	PN-3 Meningkatkan sumber daya manusia berkualitas dan berdaya saing	Prioritas 2 Meningkatkan kesejahteraan masyarakat melalui peningkatan kualitas sumberdaya manusia	Meningkatnya Kualitas Keluarga Sejahtera	Indeks Pembangunan Keluarga (satuan : nilai)	58,13	Peningkatan kualitas keluarga sejahtera
			Meningkatnya Pemberdayaan Masyarakat Desa dan Daerah Perbatasan	Indeks Desa Membangun (satuan: nilai)	0,665	Peningkatan pemberdayaan masyarakat desa dan daerah perbatasan
			Meningkatnya Pelayanan Sosial	Proporsi penduduk miskin yang mendapatkan pelayanan sosial (satuan: persen)	7,74	Peningkatan Pelayanan Sosial
			Meningkatnya Tingkat Partisipasi Angkatan Kerja (TPAK)	Tingkat Partisipasi Angkatan Kerja (satuan: persen)	65,19	Peningkatan tingkat partisipasi angkatan kerja (TPAK)
			Meningkatnya Pemerataan Akses dan Kualitas Pendidikan Masyarakat	Rata-rata Lama Sekolah (satuan: tahun)	9,11	Peningkatan pemerataan akses dan kualitas pendidikan masyarakat
				Harapan Lama Sekolah (satuan: tahun)	13,75	
			Meningkatnya Kualitas Kesehatan Masyarakat	Angka Harapan Hidup (satuan: tahun)	70,40	Peningkatan kualitas kesehatan masyarakat
				Prevalensi Stunting pada Balita (satuan: persen)	19,25	
			Meningkatnya pembangunan dan pemberdayaan berbasis gender	Indeks Pembangunan Gender (satuan: nilai)	93,07	Peningkatan pembangunan dan pemberdayaan berbasis gender

No	Prioritas Nasional	Prioritas Daerah	Sasaran	Indikator Sasaran	Capaian Kinerja 2024	Program Pembangunan Daerah
			Membentuk Karakter dan Jati Diri Masyarakat yang Berakhlak Mulia dan Berbudaya	Indeks Pembangunan Pemuda dan Olahraga (satuan: nilai)	55,03	Peningkatan karakter dan jati diri masyarakat yang berakhlak mulia dan berbudaya
4	PN-4 Revolusi mental dan pembangunan kebudayaan	Prioritas 2 Meningkatkan kesejahteraan masyarakat melalui peningkatan kualitas sumberdaya manusia	Membentuk Karakter dan Jati Diri Masyarakat yang Berakhlak Mulia dan Berbudaya	Indeks Pembangunan Kebudayaan (satuan: nilai)	49,42	Peningkatan karakter dan jati diri masyarakat yang berakhlak mulia dan berbudaya
5	PN-5 Memperkuat infrastruktur untuk mendukung pengembangan ekonomi dan pelayanan dasar;	Prioritas 1 Meningkatkan pemerataan pembangunan dan kualitas pertumbuhan ekonomi	Meningkatnya Kualitas dan Kuantitas Infrastruktur Dasar dan Infrastruktur Strategis	Indeks Daya Saing Infrastruktur (satuan: level)	Tinggi	Peningkatan kualitas dan kuantitas infrastruktur dasar dan infrastruktur strategis
6	PN-6 Membangun lingkungan hidup, ketahanan bencana, dan perubahan iklim	Prioritas 3 Meningkatkan pengelolaan lingkungan hidup untuk mendukung pembangunan yang berkelanjutan ;	Meningkatnya Kualitas Lingkungan Hidup dan Pengelolaan Sumber Daya Alam	Indeks Kualitas Lingkungan Hidup (satuan: nilai)	62,99	Peningkatan kualitas lingkungan hidup dan Pengelolaan sumber daya alam
			Meningkatnya Mitigasi, Kesiapsiagaan, dan Tanggap Darurat Bencana	Indeks Risiko Bencana (satuan: nilai)	147,37	Peningkatan Penanggulangan Kebencanaan yang Efektif
7	PN-7 Memperkuat stabilitas politik, hukum, pertahanan, dan keamanan (polhukhankam) dan transformasi pelayanan publik	Prioritas 4 Meningkatkan tata kelola pemerintahan yang baik, bersih dan berwibawa.	Meningkatnya Penyelenggaraan Reformasi Birokrasi	Nilai SAKIP Pemerintah Provinsi (satuan: nilai)	69,77	Peningkatan penyelenggaraan reformasi birokrasi
				Indeks Pengelolaan Keuangan Daerah (satuan: nilai)	82,20	
				Indeks Persepsi Anti-Korupsi (satuan: nilai)	2-3	
				Indeks Persepsi Kualitas Pelayanan (satuan: nilai)	3,47	
			Meningkatnya Stabilitas Ketahanan Nasional di Provinsi Banten	Indeks Ketahanan Nasional Provinsi Banten (satuan: level)	Cukup Tangguh	Peningkatan Stabilitas Ketahanan Nasional di Provinsi Banten

Sumber Data : SIPD Provinsi Banten, 2023

4.4 Prioritas dan Sasaran Pembangunan Provinsi Banten dalam Lingkup Kewilayahan Nasional Tahun 2024

Rencana Kerja Pemerintah Daerah (RKPD) merupakan dokumen perencanaan di daerah yang menjadi bagian dari pencapaian tujuan pembangunan nasional sebagaimana tertuang dalam dokumen pembangunan jangka menengah nasional atau pun rencana pembangunan tahun yang disusun di tingkat nasional, Oleh karenanya, RKPD Provinsi Banten Tahun 2024, sebagai bagian integral dari pembangunan nasional, diarahkan untuk mendukung 7 agenda pembangunan dalam RPJMN Tahun 2020-2024, serta prioritas dan sasaran pembangunan dalam dokumen RKP 2023 berdasarkan basis kewilayahan.

Basis kewilayahan menjadi bagian penting dalam perumusan prioritas dan sasaran pembangunan yang tertuang dalam RKPD 2024. Fokus perhatian kepada potensi dan permasalahan wilayah serta pertimbangan kondisi regional, nasional dan global menjadikan formulasi priotitas dan sasaran pembangunan menjadi lebih komperhensif dan aktual berdsarkan kondisi yang ada.

A. Target Pembangunan Wilayah

Untuk mendukung pencapaian tujuan dan sasaran pembangunan nasional, target pembangunan yang ditetapkan untuk Provinsi Banten dalam RPJMN Tahun 2020-2024, adalah sebagai berikut:

Tabel 4.6
Target Pembangunan Provinsi Banten dalam RPJMN Tahun 2020-2024

NO	INDIKATOR PEMBANGUNAN	RPJMN TAHUN 2020-2024				
		TARGET				
		2020	2021	2022	2023	2024
1	Laju Pertumbuhan Ekonomi (LPE)*	5,40	5,50	5,60	5,70	5,3 – 5,6
2	Tingkat Pengangguran Terbuka*	8,00	7,80	7,70	7,30	7,10 – 7,78
3	Tingkat Kemiskinan*	4,80	4,50	4,00	3,65	3,50 – 4,00

Sumber : RPJMN 2020-2024

Adanya pandemi Covid-19 yang terjadi pada penghujung Tahun 2019, berlanjut di tahun 2020 serta belum penuhnya kondisi

perekonomian yang terjadi pada tahun 2021 menyebabkan berbagai target yang telah ditetapkan dalam dokumen RPJMN 2024-2024 menjadi tidak tercapai. Meskipun demikian, jika dibandingkan dengan realisasi nasional, indikator Laju Pertumbuhan ekonomi (LPE) dan Persentase kemiskinan provinsi Banten menunjukkan kondisi yang lebih baik. Secara lengkap disajikan pada tabel berikut ini:

Tabel 4.7
Realisasi Indikator Pembangunan Nasional dan Provinsi Banten
Tahun 2020-2022

INDIKATOR	2020		2021		2022	
	NASIONAL	BANTEN	NASIONAL	BANTEN	NASIONAL	BANTEN
LPE	-2,07	-3,38	5,02	5,19	5,72	5,71
Tingkat Pengangguran Terbuka	7,07	10,64	6,27	8,98	5,86	8,09
Persentase Penduduk Miskin	10,19	6,63	9,71	6,50	9,54	6,16

Sumber: SIPD Tahun 2022

Tabel 4.7 juga menunjukkan perlunya upaya yang lebih intensif dari pemerintah provinsi Banten untuk dapat mewujudkan target pembangunan dalam dokumen RPJMN 2020-2024 yakni realisasi pertumbuhan ekonomi di tahun 2024 sebesar 5,8%, Tingkat Pengangguran terbuka 7,0% dan Persentase kemiskinan sebesar 3,48. Berdasarkan pertimbangan tersebut, maka isu perwujudan lingkungan yang kondusif bagi percepatan laju pertumbuhan ekonomi, upaya yang lebih akseleratif dalam mengentaskan kemiskinan dan pengangguran masih menjadi prioritas dalam dokumen RKPD Provinsi Banten Tahun 2024.

B. Prioritas Pembangunan Wilayah

Provinsi Banten terdiri dari delapan kabupaten kota yang memiliki karakteristik berbeda jika dilihat dari struktur perekonomiannya. Data Badan Pusat Statistik Provinsi Banten menunjukan bahwa sektor pertanian mendominasi struktur Produk Domestik Regional Bruto wilayah Kabupaten Lebak dan Pandeglang. Berbeda halnya dengan wilayah lainnya seperti Kabupaten Serang, Tangerang dan Kota Cilegon yang memperlihatkan kontribusi sektor Industri Pengolahan dalam struktur PDRBnya, serta dominasi sektor Jasa pada wilayah Kota Tangsel, Serang dan Kota Tangerang. Ragam dominasi sektoral ini menjadi perhatian Pemerintah Provinsi Banten

dalam menentukan prioritas pembangunan berdasarkan aspek kewilayahan.

Penetapan prioritas pembangunan berdasarkan aspek kewilayahan juga merujuk kepada dokumen RPJMN 2020-2024 yang menyebutkan bahwa lokasi prioritas pembangunan berdasar koridor pertumbuhan dan pemerataan. Koridor pertumbuhan dalam rangka pencapaian tujuan pembangunan meliputi wilayah Kota Cilegon, Kabupaten Serang, Kota Serang, Kabupaten Lebak, Kabupaten Tangerang, Kota Tangerang dan Kota Tangerang Selatan. Penetapan Kota Cilegon dan Kota Serang bersadarkan rencana pengembangan kedua wilayah tersebut sebagai Pusat Kegiatan Nasional (PKN) mengingat di wilayah Cilegon merupakan cluster industri yang menghasilkan produk sebagai bahan baku bagi industri lainnya atau pun besi baja yang menjadi backbone bagi pembangunan infrastruktur di Indonesia, sedangkan penetapan Kota Serang pusat Kegiatan Wilayah (PKW) mengingat kota serang sebagai pusat ibu kota provinsi Banten diharapkan menjadi triger bagi pertumbuhan wilayah di sekitarnya.

Pembangunan Wilayah Jawa-Bali dalam RPJMN Tahun 2020-2024, akan mencakup kegiatan prioritas: (1) pengembangan sektor unggulan; (2) pengembangan kawasan strategis; (3) pengembangan kawasan perkotaan; (4) pembangunan desa, kawasan perdesaan dan transmigrasi, daerah tertinggal, dan kawasan perbatasan; (5) penataan kelembagaan dan keuangan daerah. Adapun untuk Provinsi Banten adalah Pilar infrastruktur mengukur keberadaan dan kualitas sarana dan prasarana pendukung aktivitas ekonomi di suatu daerah. Infrastruktur menyediakan layanan dasar dan mendukung kegiatan operasional pelaku ekonomi. Infrastruktur yang memadai membuat aktivitas ekonomi menjadi efisien sehingga menghasilkan output ekonomi yang berdaya bersaing. Infrastruktur yang memadai akan mendukung aktivitas ekonomi menjadi lebih efisien

Tabel 4.8
Daya Saing Daerah Pilar Infrastruktur

DAYA SAING DAERAH PILAR INFRASTRUKTUR		
DIMENSI	INDIKATOR	SUMBER DATA
Infrastruktur transportasi	1 Konektivitas jalan	1 Kementerian PUPR & Mabes Polri
	2 Kualitas infrastruktur jalan	2 Kementerian PUPR
	3 Proporsi jumlah stasiun kereta api	3 Kementerian Perhubungan

DAYA SAING DAERAH PILAR INFRASTRUKTUR			
DIMENSI		INDIKATOR	SUMBER DATA
	4	Proporsi jumlah bandara	4 Kementerian Perhubungan
	5	Proporsi jumlah Pelabuhan	5 Kementerian Perhubungan
Infrastruktur utilitas kelistrikan	1	Rasio elektrifikasi	1 Kementerian ESDM
	2	Susut energi listrik*	2 PLN
Infrastruktur utilitas air minum	1	Air minum layak	1 Kementerian PUPR
	2	Tingkat kehilangan air*	2 Kementerian PUPR

Sumber : IDSD, 2022

4.4.1 Pengembangan Sektor Unggulan

Proyek prioritas yang akan dilaksanakan pada Kegiatan Prioritas Pengembangan Sektor Unggulan pada tahun 2020-2024 adalah:

- Pengembangan komoditas unggulan, yang untuk Provinsi Banten adalah kopi, lada, dan pala,. Sedangkan untuk sentra produksi pertanian dan perkebunan di Kawasan Perdesaan Prioritas Nasional (KPPN) adalah komoditas jagung.
- Pengembangan sektor perikanan melalui WPP antara lain WPP 712 (berlokasi di Laut Jawa) dan WPP 573 (berlokasi di Samudera Hindia/Selatan Jawa) dan perikanan budidaya. Mengacu kepada Peraturan Menteri Kelautan dan Perikanan Nomor 18 Tahun 2014 tentang penetapan Wilayah Pengelolaan Perikanan, sumberdaya pengelolaan perikanan tangkap di wilayah provinsi Banten termasuk dalam tiga zona sebagaimana terlihat pada gambar di bawah ini:



Gambar 4.2
Wilayah Pengelolaan Perikanan, sumberdaya pengelolaan perikanan tangkap di wilayah Provinsi Banten

Sumber: Peraturan Menteri Kelautan dan Perikanan Nomor 18 Tahun 2014

Berdasarkan gambar di atas kewenangan pengelolaan sumber daya kelautan yang menjadi kewenangan pemerintah Provinsi Banten meliputi WPP 572, 712 dan 573. Untuk prioritas pembangunan yang dilaksanakan pada tahun 2024 harus diarahkan kepada peningkatan produksi dan produktivitas di ketiga wilayah tadi.

Penetapan prioritas pembangunan berdasarkan pendekatan komoditas unggulan diharapkan dapat menjawab permasalahan ketertinggalan perekonomian di wilayah Banten Selatan sebagaimana disampaikan dalam hasil kajian Direktorat Regional I Bappenas tahun 2022. Hasil kajian menunjukkan bahwa permasalahan ketertinggalan perekonomian Banten Selatan diantaranya disebabkan oleh relatif rendahnya produktivitas dan nilai tambah sektor perikanan serta lambatnya pertumbuhan sektor pertanian sebagai sektor basis. Berdasarkan pertimbangan tersebut maka prioritas pembangunan dalam RKPD tahun 2024 diarahkan kepada upaya peningkatan kontribusi sektor perikanan dan pertanian dalam perekonomian terutama di wilayah Banten Selatan.

4.4.2 Pengembangan Kawasan Strategis

Dokumen RPJMN tahun 2020-2024 memuat Proyek prioritas yang akan dilaksanakan di Provinsi Banten, yang diatur dalam skala regional pada Peraturan Daerah Provinsi Banten nomor 1 tahun 2023 tentang RTRW Provinsi Banten 2023-2043, Kebijakan dan Strategi Pengembangan Struktur Ruang, pasal 7 antara lain sebagai berikut:

- 1) Pengembangan pusat industri manufaktur, penghasil produk akhir dan produk antara yang berorientasi ekspor dengan memanfaatkan teknologi tinggi menuju industri 4.0 serta sektor industri kreatif dan jasa, yang untuk Provinsi Banten, di KEK Tanjung Lesung;
- 2) Pengembangan dan penguatan konektivitas antarmoda laut, sungai, darat dan udara yang terintegrasi, yang untuk Provinsi Banten, adalah Pembangunan Jalan Tol Serang –Panimbang, Jalur Ganda KA Rangkasbitung– Merak, Reaktivasi KA Rangkasbitung-Labuan/Bayah;
- 3) Pengembangan jaringan telekomunikasi dan informasi;
- 4) Peningkatan kualitas SDM khususnya peningkatan akses layanan pendidikan dan kesehatan, pendidikan vokasional pertanian, perikanan, industri dan pariwisata; dan revitalisasi Balai Latihan Kerja, yang meliputi:
 - a. Pengembangan SMK yang mendukung sektor agribisnis dan agroteknologi, kemaritiman, pariwisata, seni dan industri kreatif, teknologi dan rekayasa, serta energi dan pertambangan;

- b. Pengembangan BLK yang mendukung pemenuhan kebutuhan tenaga kerja di sektor prioritas yang meliputi: tenaga presisi tekstil, petani terlatih, buruh konstruksi gedung, manajer umum perdagangan dan manajer perusahaan (gedung);
- c. Penanganan anak tidak sekolah.

Keberpihakan pemerintah pusat dalam pengembangan industri manufaktur perlu ditindaklanjuti Pemerintah provinsi Banten dengan berbagai kebijakan yang dapat mendorong tumbuh kembangnya industri. Salah satu pendekatan yang dilakukan adalah revitalisasi kawasan industri yang ada untuk meningkatkan daya saing industri daerah melalui peningkatan pelayanan, penyediaan sarana dan sarana penunjang serta penyiapan sumber daya manusia produktif.

Pengembangan kawasan strategis juga diarahkan kepada realisasi rencana pembangunan kawasan Industri di Cileles Kabupaten Lebak yang sudah mendapatkan dukungan dari Badan Koordinasi Penanaman Modal atau pun Kemenko Maritim dan Investasi. Pembangunan Kawasan Industri seluas 3.190 Hektare tersebut selain sebagai bagian dari optimalisasi keberadaan Tol Serang-Panimbang juga diharapkan membawa pertumbuhan perekonomian daerah.

4.4.3 Pengembangan Kawasan Perkotaan

Proyek prioritas yang akan dilaksanakan pada tahun 2020-2024 adalah Pengembangan kawasan perkotaan (RPJMN 2020-2024). Untuk Provinsi Banten, pengembangan kawasan perkotaan akan diarahkan di wilayah Kota Cilegon dan Kota Serang. Kota Cilegon sebagai wilayah cluster industri yang memproduksi bahan baku industri lainnya atau pun besi baja sebagai penunjang pembangunan infrastruktur tentu saja keberadaannya sangat dibutuhkan. Untuk itu, multiplier effect keberadaan industri di wilayah Cilegon ini perlu ditunjang dengan kebijakan pengembangan kawasan sekitar dengan memperhatikan konsep pembangunan berkelanjutan.

Prioritas pengembangan kawasan perkotaan lainnya yang menjadi perhatian dalam RKPD 2024 adalah pengembangan Kota Serang. Selain diarahkan kepada penanganan kawasan kumuh perkotaan, adanya kejadian banjir bandang yang melanda sebagian

wilayah Kota Serang pada tahun 2022 menuntut upaya mitigasi dengan peningkatan perlindungan dan daya dukung lingkungan dalam pengembangan kota. Selain itu, adanya rencana relokasi Pusat Pemerintahan Kabupaten Serang, mulai beroperasinya kampus Universitas Islam Negeri Sultan Maulana Hasanudin membutuhkan antisipasi penyediaan lingkungan perumahan di Kota Serang.

4.4.4 Pembangunan Desa, Kawasan Perdesaan, dan Daerah Entas Tertinggal

Keputusan Menteri Desa, Pembangunan Daerah Tertinggal, Dan Transmigrasi Republik Indonesia Nomor 79 Tahun 2019 Tentang Penetapan Kabupaten Daerah Tertinggal yang Terentaskan Tahun 2015-2019 mengeluarkan Kabupaten Lebak dan Kabupaten Pandeglang sebagai daerah tertinggal. Hal ini menunjukkan bahwa berbagai kebijakan program dan kegiatan mulai dari Pemerintah Pusat, Provinsi Banten sampai dengan tingkat kabupaten telah menghasilkan pembangunan yang membawa pada kemajuan daerah. Meskipun demikian, Pemerintah Provinsi Banten perlu memberikan perhatian yang lebih kepada dua wilayah ini mengingat Daerah tertinggal yang sudah terentaskan hanya dilakukan pembinaan oleh Kementerian/Lembaga selama 3 (tiga) tahun sejak ditetapkan sebagai daerah yang sudah terentaskan (Kepmendesa, PDT dan transmigrasi nomor 79/2019 menyebutkan). Hal ini menunjukkan bahwa, pembinaan dalam bentuk pendampingan program dan kegiatan di kedua wilayah ini akan mengalami penurunan pada tahun anggaran 2024.

Kegiatan prioritas lainnya yang tertuang dalam RPJMN 2020-2024 adalah pengembangan kawasan Perdesaan. Kawasan Perdesaan di provinsi Banten yang masuk dalam Kawasan Perdesaan Prioritas Nasional (KPPN) meliputi dua wilayah yakni (KPPN) Cibaliung dan KPPN Labuan-Jiput yang meliputi Desa Labuan, Banyubiru, Caringin, Teluk, Jiput, Sukacai, Tenjolahang dan Banyuresmi. Oleh karena itu, Pemerintah Provinsi Banten perlu melakukan pendampingan pada upaya pengembangan kedua kawasan tersebut mengingat alokasi kegiatan yang tertuang dalam RPJMN 2020-2024 hanya sampai tahun 2022. Pengembangan Kawasan Perdesaan Prioritas Nasional (KPPN) dilakukan melalui penguatan sinergi antar desa berbasis komoditas

unggulan yang terintegrasi dengan Badan Usaha Milik Desa (BUMDes) Bersama.

Prioritas pengembangan wilayah lainnya yang yang menjadi perhatian pemerintah provinsi Banten adalah pengembangan kawasan perdesaan melalui skema kerja sama antar desa lintas kabupaten kota yang menjadi tanggung jawab pemerintah Provinsi (UU 23/2014). Sebagaimana tertuang dalam dokumen Rencana Pembangunan Daerah (RPD) 2023-2024 pemerintah provinsi Banten perlu merealisasikan terwujudnya kesepakatan bersama antar desa yang berbeda wilayah kabupaten dalam rangka peningkatan pelayanan publik, peningkatan nilai tambah perekonomian atau pun meminimalisir kegiatan yang dapat menimbulkan dampak eksternalitas. Konsep pembangunan kawasan perdesaan berdasarkan skema kerja sama ini sesuai dengan Undang-Undang nomor 6 tahun 2014 tentang Desa serta Peraturan Menteri Dalam Negeri nomor 96 tahun 2017 tentang Tata Cara Kerja Sama Desa di Bidang Pemerintahan Desa. Untuk itu, dalam RKPD tahun 2024 peningkatan pemahaman dan kapasitas aparatur desa untuk merealisasikan kerja sama desa menjadi sangat krusial dan harus dipandang sebagai bagian dari penyelesaian permasalahan pembangunan. Hasil pendataan awal yang dilakukan oleh Dinas Pemberdayaan Masyarakat dan Desa Provinsi Banten, di Provinsi Banten terdapat 164 desa dari 45 kecamatan yang merupakan desa perbatasan lintas kabupaten. Secara lengkap disajikan pada tabel berikut ini:

Tabel 4.9
Rekapitulasi Status Desa di Provinsi Banten

KABUPATEN	KEC	DESA		
		TERTINGGAL	BERKEMBANG	MAJU
Tangerang	7		12	7
Lebak	8	14	25	3
Pandeglang	17	3	46	7
Serang	13		44	3
Jumlah	45;	17	127	20

Sumber: SIPD Tahun 2022

Berdasarkan gambar diatas terlihat bahwa sebanyak 17 desa di wilayah perbatasan tergolong dalam klasifikasi desa tertinggal dan 127 tergolong desa berkembang. Untuk itu, kerjasama desa di wilayah perbatasan sangat relevan untuk percepatan pembangunan melalui peningkatan pelayanan publik atau pun nilai tambah perekonomian.

Pembangunan kawasan perdesaaan atau pun daerah entas tertinggal juga perlu diarahkan kepada pengarusutamaan penanggulangan bencana dan adaptasi perubahan iklim yang untuk Provinsi Banten ditujukan pada Pemantapan pemulihan pascabencana di Kawasan Selat Sunda dan sekitarnya. Oleh karena itu, kegiatan mitigasi bencana dan perubahan iklim perlu dilakukan dan menjadi prioritas pada RKPD 2024.

4.4.5 Penguatan Kelembagaan dan Keuangan Daerah

Proyek prioritas yang akan dilaksanakan pada tahun 2020-2024 antara lain sebagai berikut:

- 1) Percepatan penerapan Standar Pelayanan Minimal (SPM) di daerah secara penuh dan konsisten;
- 2) Percepatan kemudahan berusaha, dan reformasi pelayanan perizinan, terutama investasi.
- 3) Penataan lembaga dan organisasi pemerintah daerah yang lebih efisien dan efektif;
- 4) Optimalisasi pemanfaatan Sistem Pemerintahan Berbasis Elektronik (SPBE);
- 5) Peningkatan riset dan inovasi daerah;
- 6) Peningkatan kapasitas aparatur daerah dalam manajemen pemerintahan daerah, manajemen pertanian dan kelautan, manajemen kawasan ekonomi, manajemen investasi terutama kerjasama pemerintah dan swasta, manajemen kawasan pariwisata dan lainnya;
- 7) Peningkatan kualitas belanja daerah;
- 8) Pengembangan dan penguatan peran kecamatan;
- 9) Pengembangan kerjasama antardaerah; dan
- 10) Penguatan kerjasama, kemitraan dan kolaborasi multipihak.
- 11) Perluasan cakupan Nomor Induk Kependudukan (NIK) dengan target prioritas yang untuk Provinsi Banten meliputi Kabupaten Tangerang, Kota Tangerang Selatan, Kabupaten Pandeglang dan Kabupaten Lebak;
- 12) Perluasan kepemilikan akta kelahiran dengan target prioritas untuk Provinsi Banten meliputi Kabupaten Pandeglang, Kabupaten Lebak dan Kabupaten Serang;
- 13) Penataan Ruang dan Lahan

- a. Peningkatan efektivitas instrumen pengendalian pemanfaatan ruang, terutama kelengkapan RDTR;
 - b. Penyediaan RTR Kawasan Strategis Nasional;
 - c. Penyediaan peta dasar skala besar (1:5.000) secara nasional;
 - d. Penerapan insentif dan disinsentif, serta sanksi bagi pelanggaran pemanfaatan ruang;
 - e. Sertifikasi hak atas tanah terutama di wilayah yang diarahkan sebagai koridor pertumbuhan ekonomi dan pemerataan serta wilayah sekitarnya termasuk di kawasan transmigrasi;
 - f. Penataan dan publikasi batas kawasan hutan dan non hutan dalam skala kadastral;
 - g. Penetapan deliniasi batas wilayah adat;
 - h. Pembentukan bank tanah;
 - i. Peningkatan pelayanan pertanahan berbasis digital; dan
 - j. Penerimaan PNS petugas ukur pertanahan.
- 14) Pemenuhan Standar Pelayanan Minimal kebencanaan melalui:
- a. Peningkatan kapasitas pemerintah daerah, masyarakat dan logistik kebencanaan;
 - b. Adaptasi masyarakat terhadap perubahan iklim di daerah rawan bencana berbasis kearifan lokal masyarakat; dan
 - c. Peningkatan investasi mitigasi struktural dan non struktural untuk pengurangan risiko bencana;
 - d. Pelaksanaan kaidah pembangunan rendah karbon, yang meliputi:
 - a. Pengendalian pencemaran dan kerusakan lingkungan hidup;
 - b. Penegakan hukum atas kejahatan di bidang sumber daya alam dan lingkungan hidup;
 - c. Pertahanan luasan dan meningkatkan produktivitas lahan pertanian pangan, terutama padi;
 - d. Optimalisasi upaya rehabilitasi hutan dan lahan untuk mempertahankan luas tutupan hutan dan mengkonservasi sumber daya air.
 - e. Konservasi dan perlindungan habitat spesies kunci;
 - f. Pengembangan energi baru terbarukan;
 - g. Optimalisasi pengelolaan sampah dan limbah bahan berbahaya beracun secara terpadu;
 - h. Pengembangan sarana dan prasarana transportasi massal.

Sedangkan Proyek Prioritas Strategis (*Major Project*) di Provinsi Banten untuk mendorong percepatan pembangunan Wilayah, adalah Pembangunan Kota Baru Maja, dan Pemulihan Pasca Bencana Kawasan Pesisir Selat Sunda.

4.5 Pendekatan Holistik-Tematik, Intergratif, dan Spasial

Pendekatan perencanaan pembangunan daerah terdiri dari pendekatan perencanaan pembangunan daerah yang berorientasi pada proses, dan pendekatan perencanaan pembangunan daerah yang berorientasi pada substansi. Hal ini diatur pada Bab mengenai Tata Cara Perencanaan Pembangunan Daerah, Pasal 7 dan Pasal 9, Peraturan Menteri Dalam Negeri Nomor 86 Tahun 2017. Pendekatan perencanaan pembangunan daerah yang berorientasi pada proses, meliputi pendekatan teknokratik, partisipatif, politis, serta atas-bawah (*top-down*) dan bawah-atas (*bottom-up*). Sedangkan pendekatan perencanaan pembangunan daerah yang berorientasi pada substansi, meliputi pendekatan holistik-tematik, integratif, dan spasial.

Pendekatan holistik-tematik dalam perencanaan pembangunan Daerah dilaksanakan dengan mempertimbangkan keseluruhan unsur/bagian/kegiatan pembangunan, sebagai satu kesatuan faktor potensi, tantangan, hambatan dan/atau permasalahan, yang saling berkaitan satu dengan lainnya. Pendekatan integratif dilaksanakan dengan menyatukan beberapa kewenangan, ke dalam satu proses terpadu dan fokus yang jelas, dalam upaya pencapaian tujuan pembangunan Daerah. Sedangkan pendekatan spasial, dilaksanakan dengan mempertimbangkan dimensi keruangan dalam perencanaan pembangunan. Penerapan pendekatan tersebut, sebagaimana diamanatkan Peraturan Menteri Dalam Negeri Nomor 86 Tahun 2017, dilakukan terhadap rencana pembangunan Daerah dan rencana Perangkat Daerah.

Pendekatan tematik pada RKPD Provinsi Banten 2024 dilaksanakan dalam rangka untuk lebih memprioritaskan (baik fokus maupun lokus) kegiatan, sehingga akan dapat mengakselerasi upaya-upaya penanganan agar permasalahan-permasalahan daerah dan target-target pembangunan dapat terealisasi sesuai dengan apa yang

direncanakan. Adapun tematik pembangunan dalam RKPD 2024 adalah sebagai berikut:

4.5.1 Peningkatan Investasi Melalui Optimalisasi Jalan Tol Serang-Panimbang

Tematik ini diarahkan melalui strategi dan fokus penanganan :

- a. Daya Dukung Regulasi dan Kebijakan Investasi;
Fokus Penanganan :
 - Kemudahan Ijin berusaha dan Rekomendasi Kebijakan Perijinan berbasis resiko
 - Promosi Penanaman Modal
 - Pelayanan Perijinan Penanaman Modal
- b. Intensifikasi Utilitas Kawasan Industri dan Ekstensifikasi Kawasan Industri
 - Kawasan industri hijau dan industri tematik
- c. Pengembangan destinasi wisata
 - Penguatan kebijakan dan strategi destinasi wisata
- d. Pengembangan Kawasan Pertanian
 - Peningkatan Komoditas Pertanian
- e. Pengusahaan Ikan Tangkap dan Budidaya Perikanan
Peningkatan Komoditas Perikanan Tangkap dan Budidaya
- f. Aksesibilitas dan Infrastruktur Penunjang
 - Peningkatan Sarana dan Prasarana Aksesibilitas
- g. Kualitas dan Kuantitas Tenaga Kerja
 - Modernisasi dan Revitalisasi Balai Latihan Kerja
- h. Keterlibatan Dunia Usaha dan Dunia Industri dalam MoU SMK/Vokasi
 - Kerjasama dan Vokasi
- i. Jejaring
 - Kemitraan Usaha Kecil dengan usaha besar dan industri

Strategi dan fokus penanganan tersebut selanjutnya dijabarkan dalam program, indikator kinerja dan lokasi serta perangkat daerah pelaksana sesuai dengan kewenangannya, sebagaimana dijelaskan pada tabel berikut.

Tabel 4.10
Integrasi Program pada Tematik Peningkatan Investasi melalui
optimalisasi Jalan Tol Serang Panimbang

No	STRATEGI	FOKUS PENANGANAN	INDIKASI KEGIATAN			LOKASI	PERANGKAT DAERAH			
			PROGRAM	KEGIATAN	SUB KEGIATAN					
1	Daya Dukung Regulasi dan Kebijakan Investasi	Kemudahan Ijin berusaha dan Rekomendasi Kebijakan Perijinan berbasis resiko	Program Pengembangan Iklim Penanaman Modal	Penetapan Pemberian Fasilitas/Insentif dibidang Penanaman Modal yang Menjadi Kewenangan Daerah Provinsi	Penetapan Kebijakan Daerah dalam Pemberian Fasilitas/Insentif dan Kemudahan Penanaman Modal	Jalan Tol Serang Panimbang	Dinas Penanaman Modal dan PTSP			
					Rekomendasi Kebijakan Sektor Usaha yang Regulasinya Diharmonisasi Terkait Perizinan Berusaha Berbasis Resiko					
					Pembuatan Peta Potensi Investasi Provinsi			Penyusunan Rencana Umum Penanaman Modal Daerah Provinsi		
								Penyusunan Peta Potensi Investasi Provinsi		
					Promosi Penanaman Modal			Program Promosi Penanaman Modal	Penyelenggaraan Promosi Penanaman Modal yang Menjadi Kewenangan Daerah Provinsi	Pelaksanaan Kegiatan Promosi Penanaman Modal Kewenangan Provinsi
										Penyusunan Strategi Promosi Penanaman Modal Kewenangan Provinsi
					Pelayanan Perijinan Penanaman Modal			Program Pelayanan Penanaman Modal	Penanaman Modal yang Ruang Lingkupnya Lintas Daerah Kabupaten/Kota	Penyediaan Pelayanan Perizinan Berusaha melalui Sistem Perizinan Berusaha Berbasis Risiko Terintegrasi secara Elektronik
									Penanaman Modal yang Menurut Ketentuan Peraturan Perundangan-Undangan Menjadi Kewenangan Daerah Provinsi	Penyediaan dan pengelolaan Layanan Konsultasi Perizinan Berusaha Berbasis Risiko
								Program Pengendalian Pelaksanaan Penanaman Modal	Pengendalian Pelaksanaan Penanaman Modal yang Menjadi Kewenangan Daerah Provinsi	Pengawasan Penanaman Modal
										Penyelesaian Permasalahan dan Hambatan yang dihadapi Pelaku Usaha dalam merealisasikan Kegiatan Usahanya
			Bimbingan Teknis kepada Pelaku Usaha							

No	STRATEGI	FOKUS PENANGANAN	INDIKASI KEGIATAN			LOKASI	PERANGKAT DAERAH
			PROGRAM	KEGIATAN	SUB KEGIATAN		
			Program Pengelolaan Data Dan Sistem Informasi Penanaman Modal	Urusan Pengelolaan Data dan Informasi Perizinan dan Non Perizinan Penanaman Modal yang Terintegrasi pada Tingkat Daerah Provinsi	Pengolahan, Penyajian dan Pemanfaatan Data dan Informasi Perizinan Berbasis Sistem Pelayanan Perizinan Berusaha Terintegrasi secara Elektronik		
2	Intensifikasi Utilitas Kawasan Industri dan Ekstensifikasi Kawasan Industri	Kawasan industri hijau dan industri tematik	Program Perencanaan Dan Pembangunan Industri	Penyusunan, Penerapan, dan Evaluasi Rencana Pembangunan Industri Provinsi	Penyusunan Rencana Pembangunan Industri Provinsi		DISPERINDAG
					Koordinasi, Sinkronisasi, dan Pelaksanaan Kebijakan Percepatan Pengembangan, Penyebaran dan Perwilayahan Industri		
					Koordinasi, Sinkronisasi, dan Pelaksanaan Pembangunan Sumber Daya Industri		
					Koordinasi, Sinkronisasi, dan Pelaksanaan Pembangunan Sarana dan Prasarana Industri		
3	Pengembangan destinasi wisata	Penguatan kebijakan dan strategi destinasi wisata	Program Penguatan kebijakan dan strategi destinasi wisata	Pengelolaan Daya Tarik Wisata Provinsi	Penetapan Daya Tarik Wisata Unggulan Provinsi		Dinas Pariwisata
					Pengembangan Daya Tarik Wisata Unggulan Provinsi		
				Pengelolaan Kawasan Strategis Pariwisata Provinsi	Perencanaan Kawasan Strategis Pariwisata Provinsi		
					Pengembangan Kawasan Strategis Pariwisata Provinsi		
				Penetapan Tanda Daftar Usaha Pariwisata Lintas Daerah Kabupaten/Kota dalam 1 (satu) Daerah Provinsi	Pembinaan dan Pengawasan Usaha Pariwisata		
			Program Pemasaran Pariwisata	Pemasaran Pariwisata Dalam dan Luar Negeri Daya Tarik, Destinasi dan Kawasan Strategis Pariwisata Provinsi	Penguatan Promosi Melalui Media Cetak, Elektronik, dan Media Lainnya Baik Dalam dan Luar Negeri		

No	STRATEGI	FOKUS PENANGANAN	INDIKASI KEGIATAN			LOKASI	PERANGKAT DAERAH
			PROGRAM	KEGIATAN	SUB KEGIATAN		
					Fasilitasi Kegiatan Pemasaran Pariwisata Baik Dalam dan Luar Negeri		
					Penyediaan Data dan Penyebaran Informasi Pariwisata Provinsi, Baik Dalam dan Luar Negeri		
4	Pengembangan Kawasan Pertanian	Peningkatan Komoditas Pertanian	Program Penyediaan Dan Pengembangan Prasarana Pertanian	Penataan Prasarana Pertanian	Perencanaan Pengembangan Prasarana, Kawasan dan Komoditas Pertanian		Dinas Pertanian
			Program Perizinan Usaha Pertanian	Penerbitan Izin Usaha Pertanian yang Kegiatan Usahanya dalam Daerah Kabupaten/Kota	Penilaian Kelayakan dan Pemberian Pertimbangan Teknis Izin Usaha Pertanian di Lintas Kabupaten/Kota		
5	Pengusahaan Ikan Tangkap dan Budidaya Perikanan	Peningkatan Komoditas Perikanan Tangkap dan Budidaya	Program Pengelolaan Perikanan Tangkap	Pengelolaan Penangkapan Ikan di Wilayah Laut Sampai Dengan 12 Mil	Penyediaan Prasarana Usaha Perikanan Tangkap		Dinas Kelautan dan Perikanan
			Program Pengelolaan Perikanan Budidaya	Penerbitan Izin Usaha Perikanan di Bidang Pembudidayaan Ikan yang Usahanya Lintas Daerah Kabupaten/Kota dalam 1 (Satu) Daerah Provinsi	Penerbitan Rekomendasi Izin Usaha Perikanan Bidang Pembudidayaan Ikan		
				Penerbitan Izin Usaha Perikanan di Bidang Pembudidayaan Ikan yang Usahanya di Laut Sampai Dengan 12 Mil serta Tidak Menggunakan Modal Asing dan/atau Tenaga Kerja Asing	Penerbitan Rekomendasi Izin Usaha Perikanan Bidang Pembudidayaan Ikan		
			Program Pengolahan Dan Pemasaran Hasil Perikanan	Penerbitan Izin Usaha Pemasaran dan Pengolahan Hasil Perikanan Lintas Daerah Kabupaten/Kota dalam 1 (Satu) Daerah Provinsi	Penerbitan Rekomendasi Izin Usaha Pemasaran dan Pengolahan Hasil Perikanan Lintas Daerah Kabupaten/Kota dalam 1 (Satu) Daerah Provinsi		
6	Aksesibilitas dan Infrastruktur Penunjang	Dukungan Jalan Arteri Provinsi	Program Penyelenggaraan Jalan	Penyelenggaraan Jalan Provinsi	Pemeliharaan Rutin Jembatan		DPUPR
					Pembangunan Jembatan		

No	STRATEGI	FOKUS PENANGANAN	INDIKASI KEGIATAN			LOKASI	PERANGKAT DAERAH
			PROGRAM	KEGIATAN	SUB KEGIATAN		
					Pelebaran Jalan Menambah Lajur		
					Pembangunan Jalan		
		Sistem Penyediaan Air Minum (SPAM)	Program Pengelolaan Dan Pengembangan Sistem Penyediaan Air Minum	Pengelolaan dan Pengembangan Sistem Penyediaan Air Minum (SPAM) Lintas Kabupaten/Kota	Pembangunan Sistem Penyediaan Air Minum (SPAM) Lintas Kabupaten/Kota		
					Peningkatan Sistem Penyediaan Air Minum (SPAM) Lintas Kabupaten/Kota		
		Sistem dan Pengelolaan Persampahan Regional	Program Pengembangan Sistem Dan Pengelolaan Persampahan Regional	Pengembangan Sistem dan Pengelolaan Persampahan Regional	Pembangunan TPA/TPST/SPA		
					Penyediaan Sarana Pendukung TPA/TPST/SPA		
		Sistem dan Pengelolaan Air Limbah	Program Pengelolaan Dan Pengembangan Sistem Air Limbah	Pengelolaan dan Pengembangan Sistem Air Limbah Domestik Regional	Pembangunan Sistem Pengelolaan Air Limbah Domestik (SPALD) Terpusat		
					Operasi dan Pemeliharaan Sistem Pengelolaan Air Limbah Domestik (SPALD)		
		Pengembangan Perumahan	Program Pengembangan Perumahan	Pembangunan dan Rehabilitasi Rumah Korban Bencana atau Relokasi Program Provinsi	Pembangunan Rumah bagi Masyarakat yang Terdampak Relokasi Program Provinsi		DPRKP
		Prasarana, Sarana Dan Utilitas Umum (PSU)	Program Peningkatan Prasarana, Sarana Dan Utilitas Umum (PSU)	Urusan Penyelenggaraan PSU Permukiman	Penyediaan Prasarana, Sarana, dan Utilitas Umum di Permukiman untuk Menunjang Fungsi Permukiman		
					Kerja Sama Penyediaan/Pengel olaan PSU Permukiman		
		Pengelolaan Persampahan	Program Pengelolaan Persampahan	Penanganan Sampah di TPA/TPST Regional	Pengelolaan sampah Regional		DLHK

No	STRATEGI	FOKUS PENANGANAN	INDIKASI KEGIATAN			LOKASI	PERANGKAT DAERAH
			PROGRAM	KEGIATAN	SUB KEGIATAN		
					Pengadaan sarana dan prasarana pengelolaan sampah regional		
		Penyelenggaraan Lalu Lintas Dan Angkutan Jalan	Program Penyelenggaraan Lalu Lintas Dan Angkutan Jalan (LLAJ)	Penyediaan Perlengkapan Jalan di Jalan Provinsi	Pembangunan Prasarana Jalan di Jalan Provinsi		DISHUB
				Pengelolaan Terminal Penumpang Tipe B	Pembangunan Terminal Penumpang Tipe B yang dilengkapi Fasilitas Utama dan Fasilitas Penunjang		
7	Kualitas dan Kuantitas Tenaga Kerja	Modernisasi BLKI Serpong dan Pembangunan BLKI Baru	Program Pelatihan dan Peningkatan Produktivitas Tenaga Kerja	Pelaksanaan Latihan Kerja Berdasarkan Klaster Kompetensi	Proses Pelaksanaan Pendidikan dan Pelatihan Keterampilan bagi Pencari Kerja Berdasarkan Klaster Kompetensi		DISNAKERTRANS
					Koordinasi Lintas Lembaga dan Kerja Sama Dengan Sektor Swasta untuk Penyediaan Instruktur serta Sarana dan Prasarana Lembaga Pelatihan Kerja		
				Pengukuran Produktivitas Tingkat Daerah Provinsi	Pengukuran Kompetensi dan Produktivitas Tenaga Kerja		
		Kuantitas Permintaan Tenaga Kerja	Program Penempatan Tenaga Kerja	Pelayanan Antar Kerja Lintas Daerah Kabupaten/Kota	Pelayanan Antar Kerja		
					Perluasan Kesempatan Kerja		
8	Keterlibatan Dunia Usaha dan Dunia Industri dalam MoU SMK/Vokasi	Kerjasama	Program Perencanaan Dan Pembangunan Industri	Penyusunan Penerapan dan Evaluasi Rencana Pembangunan Industri Provinsi	Koordinasi Sinkronisasi dan Pelaksanaan Pemberdayaan Industri dan Peran Serta Masyarakat		DISPERINDAG
		Vokasi	Program Pengelolaan Pendidikan	Pengelolaan Pendidikan Sekolah Menengah Kejuruan	Bimbingan Teknis, Pelatihan, dan/atau Magang/PKL untuk Peningkatan Kapasitas Bidang Pendidikan		DINDIKBUD
9	Jejaring	Kemitraan	Program Pengembangan Iklim Penanaman Modal	Penetapan Pemberian Fasilitas/Insentif dibidang Penanaman Modal yang Menjadi	Fasilitasi Kemitraan yang dilakukan oleh Pemerintah Provinsi		DPMPSTP

No	STRATEGI	FOKUS PENANGANAN	INDIKASI KEGIATAN			LOKASI	PERANGKAT DAERAH
			PROGRAM	KEGIATAN	SUB KEGIATAN		
				Kewenangan Daerah Provinsi			
			Program Pemberdayaan Usaha Menengah, Usaha Kecil, Dan Usaha Mikro (UMKM)	Pemberdayaan Usaha Kecil yang dilakukan Melalui Pendataan, Kemitraan, Kemudahan Perijinan, Penguatan Kelembagaan dan Koordinasi Dengan Para Pemangku Kepentingan	Penyediaan Tempat Promosi dan Pengembangan Usaha Kecil pada Infrastruktur Publik		DINKOPUKM
			Program Pengembangan UMKM	Pengembangan Usaha Kecil dengan Orientasi Peningkatan Skala Usaha Menjadi Usaha Menengah			

4.5.2 Gerakan Bangga Buatan Indonesia (BBI) dan Bangga Berwisata Indonesia Di Banten (BBWIB)

Tematik ini daerah di arahkan melalui strategi dan fokus penanganan :

- a. Peningkatan Jumlah UMKM Onboarding
 - Transaksi Belanja Produk UKM
- b. Afirmasi Belanja Produk Dalam Negeri (PDN)
 - Optimalisasi Belanja Pemerintah untuk Produk Dalam Negeri
- c. Bangga Berwisata Indonesia di Banten
 - Peningkatan Jumlah Kunjungan Wisatawan ke Destinasi Lokal

Strategi dan fokus penanganan tersebut selanjutnya dijabarkan dalam program, indikator kinerja dan lokasi serta perangkat daerah pelaksana sesuai dengan kewenangannya, sebagaimana dijelaskan pada tabel berikut.

Tabel 4.11
Integrasi Program pada Tematik Gerakan Bangga Buatan Indonesia
(BBI), Dan Bangga Berwisata Indonesia Di Banten (BBWIB)

No	STRATEGI	FOKUS PENANGANAN	INDIKASI KEGIATAN			LOKASI	PERANGKAT DAERAH
			PROGRAM	KEGIATAN	SUB KEGIATAN		
1	Peningkatan Jumlah UMKM Onboarding	Transaksi Belanja Produk UMKM	Program Pemberdayaan Usaha Menengah, Usaha Kecil, Dan Usaha Mikro (UMKM)	Pemberdayaan Usaha Kecil yang dilakukan Melalui Pendataan, Kemitraan, Kemudahan Perijinan, Penguatan Kelembagaan dan Koordinasi Dengan Para Pemangku Kepentingan	Menumbuhkembangkan UMKM untuk Menjadi Usaha yang Tangguh dan Mandiri Sehingga dapat Meningkatkan Penciptaan Lapangan Kerja, Pemerataan Pendapatan, Pertumbuhan Ekonomi, dan Pengentasan Kemiskinan	Provinsi Banten	DINKOPUKM
					Peningkatan Pemahaman dan Pengetahuan UMKM serta Kapasitas dan Kompetensi SDM UMKM dan Kewirausahaan		
					Fasilitasi Pengadaan Barang/Jasa Pemerintah		
					Peningkatan Pemahaman dan Pengetahuan UMKM serta Kapasitas dan Kompetensi SDM UMKM dan Kewirausahaan melalui Pendidikan dan Pelatihan		
					Penyediaan Tempat Promosi dan Pengembangan Usaha Kecil pada Infrastruktur Publik		
					Fasilitasi Sertifikasi dan Standardisasi Usaha		
					Perizinan Barusaha bagi Usaha Kecil		
			Program Pengembangan UMKM	Pengembangan Usaha Kecil dengan Orientasi Peningkatan Skala Usaha Menjadi Usaha Menengah	Produksi dan Pengolahan, Pemasaran, Sumber Daya Manusia, serta Desain dan Teknologi		
					Pengembangan Usaha Kecil		
		Promosi Dagang melalui Pameran	Program Pengembangan Ekspor	Penyelenggaraan Promosi Dagang melalui Pameran Dagang dan Misi Dagang bagi Produk Unggulan yang terdapat pada lebih dari 1 (satu) Daerah Kabupaten/Ko	Pameran Dagang Internasional/Nasional		DISPERINDA G

No	STRATEGI	FOKUS PENANGANAN	INDIKASI KEGIATAN			LOKASI	PERANGKAT DAERAH
			PROGRAM	KEGIATAN	SUB KEGIATAN		
				ta dalam Provinsi			
					Pameran Dagang Lokal		
					Misi Dagang bagi Produk Ekspor Unggulan		
					Peningkatan Citra Produk Ekspor		
			Pelaksanaan Pengujian dan Sertifikasi Mutu Produk di Seluruh Daerah Kabupaten/Kota		Pengembangan Layanan Pengujian		
					Pemantauan Mutu Produk		
					Pengembangan Layanan Sertifikasi/Lembaga Inspeksi		
		Kemitraan UMKM dengan Usaha Besar dan Industri	Program Pengembangan Iklim Penanaman Modal	Penetapan Pemberian Fasilitas/Insentif dibidang Penanaman Modal yang Menjadi Kewenangan Daerah Provinsi	Fasilitasi Kemitraan yang dilakukan oleh Pemerintah Provinsi		DPMPTSP
		Pemberdayaan Kemandirian Ekonomi Pemuda	Program Pengembangan Kapasitas Daya Saing Kepemudaan	Pemberdayaan dan Pengembangan Organisasi Kepemudaan Tingkat Daerah Provinsi	Koordinasi, Sinkronisasi, dan penyelenggaraan Pemberdayaan organisasi kepemudaan melalui kemitraan berbasis peneguhan kemandirian ekonomi pemuda		DISPORA
		Produksi Kelompok Tani Hutan	Program Pendidikan Dan Pelatihan, Penyuluhan Dan Pemberdayaan Masyarakat Di Bidang Kehutanan	Pelaksanaan Penyuluhan Kehutanan Provinsi dan Pemberdayaan Masyarakat di Bidang Kehutanan	Penguatan dan Pendampingan Kelembagaan Kelompok Tani Hutan		DLHK
		Korporasi Produksi petani	Program Penyuluhan Pertanian	Pengembangan Kapasitas Kelembagaan Ekonomi Petani Berbasis Kawasan	Pembentukan dan Penguatan Kelembagaan Korporasi Petani		Distan

No	STRATEGI	FOKUS PENANGANAN	INDIKASI KEGIATAN			LOKASI	PERANGKAT DAERAH
			PROGRAM	KEGIATAN	SUB KEGIATAN		
		Pengelolaan Media Digital	Program Pengelolaan Informasi Dan Komunikasi Publik	Pengelolaan Informasi dan Komunikasi Publik Pemerintah Daerah Provinsi	Pengelolaan Konten dan Perencanaan Media Komunikasi Publik		DISKOMINFO
					Penyelenggaraan Hubungan Masyarakat, Media dan Kemitraan Komunitas		
2	Afirmasi Belanja Produk Dalam Negeri (PDN)	Optimalisasi Belanja Pemerintah untuk Produk Dalam Negeri	Program Penggunaan Dan Pemasaran Produk Dalam Negeri	Pelaksanaan Promosi Produk Dalam Negeri	Fasilitasi Promosi Penggunaan Produk Dalam Negeri di Tingkat Provinsi		DISPERINDAG
					Pemberdayaan Masyarakat dalam Peningkatan Penggunaan dan Pemanfaatan Sandang Produksi Dalam Negeri		
					Fasilitasi Peningkatan Penggunaan Produk Dalam Negeri di Tingkat Provinsi		
			Program Kebijakan Dan Pelayanan Pengadaan Barang Dan Jasa	Pengelolaan Pengadaan Barang dan Jasa	Pengelolaan Strategi Pengadaan Barang dan Jasa		Biro Barjas
					Pelaksanaan Pengadaan Barang dan Jasa		
					Pemantauan dan Evaluasi Pengadaan Barang dan Jasa		
			SELURUH PROGRAM	SELURUH KEGIATAN	SELURUH SUB KEGIATAN		SELURUH OPD
3	Bangga Berwisata Indonesia di Banten	Peningkatan Jumlah Kunjungan Wisatawan ke Destinasi Lokal	Program Peningkatan Daya Tarik Destinasi Pariwisata	Pengelolaan Daya Tarik Wisata Provinsi	Penetapan Daya Tarik Wisata Unggulan Provinsi		Dinas Pariwisata
					Pengadaan, Pemeliharaan, Rehabilitasi Sarana dan Prasarana dalam Daya Tarik Wisata Provinsi		
					Peningkatan Kapasitas SDM Pengelola Daya Tarik Wisata Provinsi		

No	STRATEGI	FOKUS PENANGANAN	INDIKASI KEGIATAN			LOKASI	PERANGKAT DAERAH
			PROGRAM	KEGIATAN	SUB KEGIATAN		
				Pengelolaan Kawasan Strategis Pariwisata Provinsi	Penetapan Kawasan Strategis Pariwisata Provinsi		
					Pengadaan/Pemeliharaan/Rehabilitasi Sarana dan Prasarana dalam Pengelolaan Kawasan Strategis Pariwisata Provinsi		
					Penerapan Destinasi Pariwisata Berkelanjutan dalam Pengelolaan Kawasan Strategis Pariwisata Provinsi		
					Peningkatan Kapasitas SDM Pengelola Kawasan Strategis Pariwisata Provinsi		
				Pengelolaan Destinasi Pariwisata Provinsi	Penetapan Destinasi Pariwisata Provinsi		
					Pengadaan/Pemeliharaan/Rehabilitasi Sarana dan Prasarana dalam Pengelolaan Destinasi Pariwisata Provinsi		
					Penerapan Destinasi Pariwisata Berkelanjutan dalam Pengelolaan Destinasi Pariwisata Provinsi		
					Perencanaan Destinasi Pariwisata MICE Provinsi		
			Program Pemasaran Pariwisata	Pemasaran Pariwisata Dalam dan Luar Negeri Daya Tarik, Destinasi dan Kawasan Strategis Pariwisata Provinsi	Penguatan Promosi Melalui Media Cetak, Elektronik, dan Media Lainnya Baik Dalam dan Luar Negeri		
					Fasilitasi Kegiatan Pemasaran Pariwisata Baik Dalam dan Luar Negeri		
			Program Pengembangan Ekonomi Kreatif Melalui Pemanfaatan Dan Perlindungan Hak Kekayaan Intelektual	Penyediaan Sarana dan Prasarana Kota Kreatif	Perluasan Pasar Produk Kreatif Baik di Pasar Ekspor maupun Pasar Domestik		

No	STRATEGI	FOKUS PENANGANAN	INDIKASI KEGIATAN			LOKASI	PERANGKAT DAERAH
			PROGRAM	KEGIATAN	SUB KEGIATAN		
				Pengembangan Ekosistem Ekonomi Kreatif	Pengembangan Sistem Pemasaran		
				Pengembangan Kapasitas Pelaku Ekonomi Kreatif	Pelatihan, Bimbingan Teknis, dan Pendampingan Ekonomi Kreatif		

4.5.3 Stabilisasi Inflasi Melalui Ketahanan Pangan Daerah

Tematik ketahanan pangan daerah di arahkan melalui strategi dan fokus penanganan :

- a. Peningkatan produksi pangan
 - Irigasi Primer dan Sekunder
 - Irigasi Tersier, Sumur Pantek dan Irigasi Perpipaan
 - Jalan Usaha Tani
 - Revitalisasi Pelabuhan
 - Sentra Produksi Pertanian
 - Sentra Produksi Peternakan
 - Komoditas perikanan budidaya
 - Infrastruktur dan Pendukung Kemandirian Pangan
 - Ketersediaan lahan untuk pengembangan *Food Estate*
- b. Ketersediaan dan distribusi pangan
 - Keberagaman pangan, ketersediaan pangan lokal, pemenuhan Cadangan Pangan Provinsi
 - Pusat Distribusi Provinsi (PDP)
 - Peningkatan kerjasama daerah untuk ketersediaan pangan.
- c. Keterjangkauan dan Penanganan Kerawanan Pangan
 - Akses Pangan Masyarakat
 - Penurunan daerah rawan pangan

Strategi dan fokus penanganan tersebut selanjutnya dijabarkan dalam program, indikator kinerja dan lokasi serta perangkat daerah pelaksana sesuai dengan kewenangannya, sebagaimana dijelaskan pada tabel berikut:

Tabel 4.12
Integrasi Program pada Tematik Stabilisasi Inflasi melalui Ketahanan Pangan Daerah

Strategi	Fokus Penanganan	Program	Kegiatan/sub Kegiatan	Lokasi	OPD Pelaksana
Peningkatan Produksi Pangan	Irigasi Primer dan Sekunder	Pengelolaan Sumber Daya Air (SDA)	Pengembangan dan Pengelolaan Sistem Irigasi Primer dan Sekunder pada Daerah Irigasi yang Luasnya 1000 Ha - 3000 Ha dan Daerah Irigasi Lintas Daerah Kabupaten/Kota • Rehabilitasi Jaringan Irigasi Permukaan	▪ Malingping, Cibadak Cimenteng Jaya dan Wanasalam (Kab Lebak) ▪ Kadujajar, Bojong, Cisata dan Kondang Jaya (Kab. Pdg)	DPUPR
	Irigasi Tersier	Program Penyediaan Dan Pengembangan Prasarana Pertanian	Penataan Prasarana Pertanian • Koordinasi, Sinkronisasi dan Pelaksanaan Pengelolaan Jaringan Irigasi di Tingkat Usaha Tani	Kab Pandeglang Kab. Lebak Kab. Serang Kab. Tangerang	Dinas Pertanian
	Jalan Usaha Tani	Program Penyediaan Dan Pengembangan Prasarana Pertanian	Penataan Prasarana Pertanian • Koordinasi, Sinkronisasi dan Pelaksanaan Pengelolaan Jalan Usaha Tani	Kab Pandeglang Kab. Lebak	Dinas Pertanian
	Revitalisasi Pelabuhan	Program Pengelolaan Perikanan Tangkap	Penetapan Lokasi serta Pengelolaan Perikanan Provinsi • Penyediaan Sarana dan Prasarana Pelabuhan Perikanan	Binuangeun/Cikeusik (Kab. Lebak/Kab.Pdg)	DKP
	Sentra Produksi Pertanian	Program Penyediaan Dan Pengembangan Sarana Pertanian	Pengawasan Sarana Pertanian • Pengawasan Sebaran Pupuk, Pestisida, Alsintan, dan Sarana Pendukung Pertanian	Kab Pandeglang, Kab. Lebak, Kab. Serang, Kab. Tangerang, Kota. Kota Cilegon	Dinas Pertanian
	Sentra Produksi Peternakan	Program Penyediaan Dan Pengembangan Sarana Pertanian	Peningkatan dan Mutu Ternak dan Tanaman Pakan Ternak, Bahan Pakan, serta Pakan Kewenangan Provinsi Pengembangan dan Pelaksanaan Sistem Manajemen Mutu Benih/Bibit Ternak dan Tanaman Pakan Ternak, Bahan Pakan, serta Pakan Kewenangan Provinsi	Kab Pandeglang, Kab. Lebak, Kab. Serang, Kab. Tangerang	Dinas Pertanian
	Komoditas perikanan budidaya	Program Pengelolaan Budidaya	Pengelolaan Pembudidayaan Ikan di Laut • Penyediaan Prasarana Pembudidayaan Ikan di Laut • Penjaminan Ketersediaan Sarana Pembudidayaan Ikan di Laut	Cimanuk, Cigarondong (Kab. Pdg)	DKP

Strategi	Fokus Penanganan	Program	Kegiatan/sub Kegiatan	Lokasi	OPD Pelaksana
	Infrastruktur dan Pendukung Kemandirian Pangan		Penyediaan Infrastruktur dan Seluruh Pendukung Kemandirian Pangan pada berbagai Sektor sesuai Kewenangan Daerah Provinsi <ul style="list-style-type: none"> • Penyediaan Infrastruktur Lantai Jemur • Penyediaan Infrastruktur Pendukung Kemandirian Pangan Lainnya • Pelaksanaan Peta Jalan Kebutuhan Infrastruktur Pendukung Kemandirian Pangan 	Rangkasbitung (Kab Lebak), Pandeglang (Kab. Pdg), Pontang (Kab. Srg) Jayanti (Kab. Tgr), Kasemen (Kota Srg)	Dinas Ketapang
	Ketersediaan lahan dan pemanfaatan aset untuk <i>Food Estate</i>	Program Pengelolaan Barang Milik Daerah	Kegiatan Pengelolaan Barang Milik Daerah <ul style="list-style-type: none"> • Optimalisasi penggunaan, Pemanfaatan, Pemindahtanganan, Pemusnahan dan Penghapusan Barang Milik Daerah 	Kab Lebak, Kab. Pandeglang, Serang, Kab. Serang	BPKAD
Ketersediaan dan Distribusi Pangan	Pemenuhan Cadangan Pangan Provinsi	Program Peningkatan Diversifikasi Dan Ketahanan Pangan Masyarakat	Penyediaan dan Penyaluran Pangan Pokok atau Pangan Lainnya sesuai dengan Kebutuhan Daerah Provinsi dalam rangka Stabilisasi Pasokan dan Harga Pangan <ul style="list-style-type: none"> • Koordinasi, Sinkronisasi dan Pelaksanaan Distribusi Pangan Pokok dan Pangan Lainnya • Koordinasi dan Sinkronisasi Pemantauan Stok, Pasokan dan Harga Pangan Pengelolaan dan Keseimbangan Cadangan Pangan Provinsi <ul style="list-style-type: none"> • Koordinasi, Sinkronisasi dan Pengadaan Cadangan Pangan Pemerintah Provinsi 	Curug (Kota Serang)	Dinas Ketapang
		Program Penanganan Kerawanan Pangan	Penanganan Kerawanan Pangan Kewenangan Provinsi <ul style="list-style-type: none"> • Pelaksanaan Pengadaan, Pengelolaan, dan Penyaluran Cadangan Pangan pada Kerawanan Pangan yang Mencakup lebih dari 1 (satu) Daerah Kabupaten/Kota dalam 1 (satu) Daerah Provinsi 	Kosambi, Curug, Pagedangan, Cisauk (Kab Tgr)	Dinas Ketapang
	Pusat Distribusi Provinsi (PDP)	Program Peningkatan Sarana Distribusi	Pembangunan dan Pengelolaan Pusat Regional dan Pusat	Kopo (Kab . Srg)	Dinas Perindustrian dan

Strategi	Fokus Penanganan	Program	Kegiatan/sub Kegiatan	Lokasi	OPD Pelaksana
		Perdagangan	Distribusi Provinsi serta Pasar Lelang Komoditas • Penyediaan Sarana dan Prasarana Pusat Distribusi Regional dan Pusat Distribusi Provinsi		Perdagangan
	Peningkatan Kerjasama Daerah untuk Ketersediaan Pangan	Program Perekonomian dan Pembangunan	Pengelolaan Kebijakan dan Koordinasi Perekonomian • Fasilitasi Pengelolaan Kebijakan Ekonomi Makro	Kab Lebak, Kab. Pandeglang, Serang, Serang	Kab. Kota mian dan Pembangunan
Keterjangkauan dan Penurunan Daerah Rawan Pangan	Akses Pangan Masyarakat	Program Peningkatan Diversifikasi Dan Ketahanan Pangan Masyarakat	Penyediaan dan Penyaluran Pangan Pokok atau Lainnya sesuai dengan Kebutuhan Daerah Provinsi dalam rangka Stabilisasi Pasokan dan Harga Pangan • Pengembangan Kelembagaan dan Jaringan Distribusi Pangan Pengelolaan dan Keseimbangan Cadangan Pangan Provinsi • Koordinasi, Sinkronisasi dan Pengadaan Cadangan Pangan Pemerintah Provinsi	Rangkasbitung (Kab Lebak), Pandeglang (Kab. Pdg), Cikande (Kab. Srg) Tigaraksa (Kab. Tgr), Serang (Kota Srg), Ciwedus (Kota Clgn), Batu Ceper (Kota Tgr), Serpong (Kota Tangsel)	Dinas Ketahanan Pangan
	Penurunan Daerah Rawan Pangan	Program Penanganan Kerawanan Pangan	Penanganan Kerawanan Pangan Kewenangan Provinsi • Koordinasi dan Sinkronisasi Penanganan Kerawanan Pangan Provinsi • Pelaksanaan Pengadaan, Pengelolaan, dan Penyaluran Cadangan Pangan pada Kerawanan Pangan yang Mencakup lebih dari 1 (satu) Daerah Kabupaten/Kota dalam 1 (satu) Daerah Provinsi	Kab Lebak, Kab. Pdg, Kab. Tgr, Kota Clgn, Kab. Srg, Kota	Dinas Ketahanan Pangan

Sumber Data : Bappeda, Tahun 2023

4.5.4 Penanganan Kemiskinan Ekstrem dan Stunting

Hasil penelitian menunjukkan bahwa tingkat kemiskinan memiliki keterkaitan yang kuat dengan prevalensi stunting. Menurut Kementerian Koordinator Pembangunan Manusia dan Kebudayaan, kunci untuk menurunkan stunting adalah penanganan kemiskinan, karena kemiskinan merupakan salah satu penyebab ibu dan anak tak memperoleh gizi yang cukup. Pertimbangan inilah yang menjadi dasar pengentasan kemiskinan ekstrem dan penanganan stunting menjadi

satu kesatuan yang harus menjadi fokus perhatian pada tahun anggaran 2024 dengan pendekatan secara tematik, holistik, integratif dan spasial.

Penanganan secara menyeluruh (holistik) serta pelaksanaan program dan kegiatan dari masing-masing unit kerja yang dilakukan secara integratif diharapkan dapat mewujudkan sasaran target pencapaian pengentasan kemiskinan ekstrem dan penurunan stunting di Provinsi Banten. Merujuk kepada data Badan Pusat Statistik Provinsi Banten, Jumlah penduduk yang tergolong dalam kategori kemiskinan berjumlah 156.450 jiwa atau mencapai 1,18% dari total penduduk. Meskipun mengalami penurunan dibandingkan tahun 2021 yang mencapai 1,50%, namun komitmen pemerintah pusat untuk mewujudkan target 0% kemiskinan ekstrem di tahun 2024 serta dikeluarkannya Instruksi Presiden nomor 4 tahun 2022 tentang Percepatan Penghapusan Kemiskinan Ekstrem, menjadikan Pemerintah Daerah Provinsi Banten tetap memberikan fokus perhatian terhadap pengentasan kemiskinan ekstrem di daerah.

Tabel 4.13
Jumlah Penduduk dan Persentase Kemiskinan Ekstrem di
Provinsi Banten

KABUPATEN/KOTA	2021		2022	
	JUMLAH PENDUDUK MISKIN EKSTREM (DLM 000)	PERSENTASE PENDUDUK MISKIN EKSTREM	JUMLAH PENDUDUK MISKIN EKSTREM (DLM 000)	PERSENTASE PENDUDUK MISKIN EKSTREM
Pandeglang	27,41	2,24	22,43	1,82
Lebak	24,03	1,83	28,51	2,17
Tangerang	84,28	2,20	59,44	1,52
Serang	9,46	0,63	11,37	0,75
Kota Tangerang	36,54	1,61	17,29	0,75
Kota Cilegon	2,27	0,51	2,44	0,54
Kota Serang	7,32	1,04	7,21	1,01
Kota Tangsel	4,57	0,26	7,76	0,44
PROVINSI BANTEN	195,88	1,50	156,45	1,18

Sumber: BPS Provinsi Banten

Data sebagaimana tertuang pada tabel diatas memberikan rujukan perlunya pendekatan spasial dalam pengentasan kemiskinan ekstrem di Provinsi. Kabupaten Lebak dan Pendeglang merupakan daerah dengan persentase kemiskinan ekstrem di atas nilai rata-rata provinsi. Bahkan jika dibandingkan data tahun sebelumnya, persentase kemiskinan ekstrem di Kabupaten Lebak justru menunjukkan

peningkatan. Pada tahun 2021 persentase kemiskinan ekstrem di Kabupaten Lebak menunjukkan angka 1,83% meningkat menjadi 2,17% pada tahun 2022.

Pendekatan penanganan kemiskinan ekstrem secara spasial juga didasari pada pertimbangan jumlah penduduk yang tergolong dalam kemiskinan ekstrem. Tabel diatas juga memperlihatkan kabupaten Tangerang merupakan wilayah di Provinsi Banten yang memiliki jumlah kemiskinan ekstrem paling besar. Pada Tahun 2022 jumlah penduduk yang termasuk dalam kemiskinan ekstrem sebesar 59.440 jiwa atau mencapai 37,77% dari total penduduk penyandang kemiskinan ekstrem di provinsi Banten.

Strategi penanganan kemiskinan ekstrem pada tahun anggaran 2024 tetap mengacu kepada strategi penanganan kemiskinan ekstrem yang ada di Pemerintah Pusat. Berdasarkan Inpres nomor 4 tahun 2022 penghapusan kemiskinan ekstrem secara tepat sasaran melalui strategi kebijakan yang meliputi:

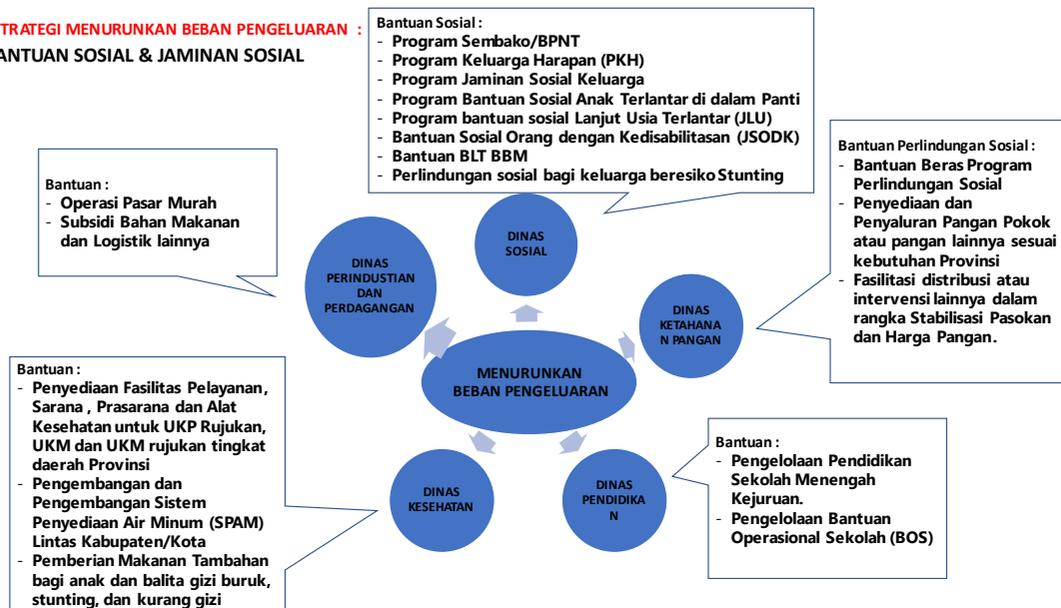
- pengurangan beban pengeluaran masyarakat
- peningkatan pendapatan masyarakat; dan
- penurunan jumlah kantong-kantong kemiskinan.

Berdasarkan rujukan strategi penanganan kemiskinan ekstrem yang dilaaksanakan Pemerintah, maka pada level Pemerintah daerah, implementasi strategi tersebut dasjikan sebagai berikut:



Gambar 4.3
Strategi penanganan kemiskinan ekstrem yang dilaaksanakan pada level Pemerintah Daerah

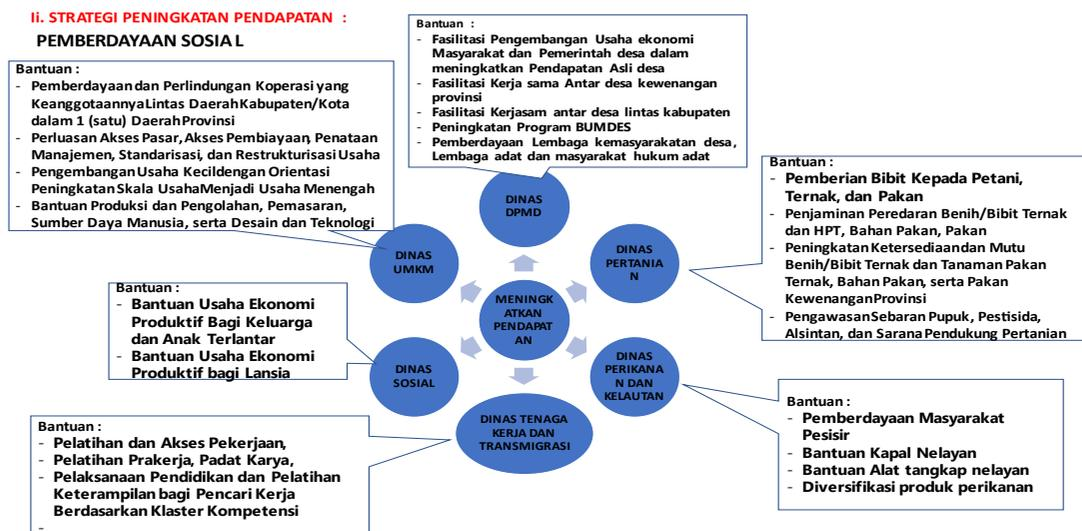
I. STRATEGI MENURUNKAN BEBAN PENGELUARAN :
BANTUAN SOSIAL & JAMINAN SOSIAL



Gambar 4.4
Strategi Menurunkan Beban Pengeluaran

Strategi kebijakan melalui penurunan beban pengeluaran masyarakat dilakukan Pemerintah Provinsi Banten melalui Perangkat Daerah yang melaksanakan urusan Kesehatan, Perindustrian dan Perdagangan Ketahanan Pangan Serta Pendidikan. Seluruh program dan kegiatan ini menyasar individu sasaran yang terdapat dalam data Pensasaran Percepatan Penghapusan Kemiskinan Ekstrem (P3KE).

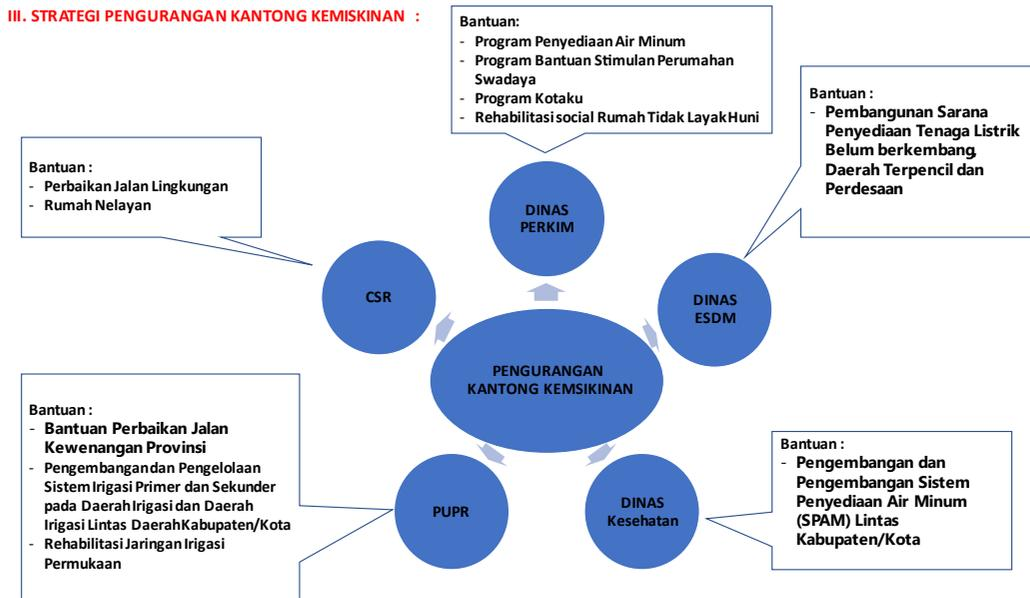
ii. STRATEGI PENINGKATAN PENDAPATAN :
PEMBERDAYAAN SOSIAL



Gambar 4.5
Strategi Peningkatan Pendapatan

Strategi kebijakan penanganan kemiskinan ekstrem berikutnya dilakukan melalui pendekatan guna meningkatkan pendapatan masyarakat sasaran sehingga mereka tidak lagi hidup dibawah standar garis kemiskinan ekstreme setara dengan USD 1.9 PPP (*purchasing power parity*), serta pendekatan lokasi lingkungan tempat

tinggal kelompok sasaran agar mereka mendapatkan pelayanan dasar dalam rangka peningkatan kualitas hidupnya. Dengan adanya pendekatan lokasi ini diharapkan kantong kantong kemiskinan dapat diminimalisir.



Gambar 4.6
Strategi Pengurangan Kantong Kemiskinan

Pendekatan kebijakan penanganan kemiskinan ekstreme yang dilaksanakan dalam bentuk program dan kegiatan masing-masing Perangkat Daerah juga menjadi bagian penanganan permasalahan stunting. Adanya kurang asupan gizi untuk ibu dan anak serta kondisi sanitasi yang tidak layak sebagai faktor penyebab stunting dapat diminimalisir dengan implementasi strategi kebijakan yang telah disampaikan sebelumnya. Meskipun demikian, kebijakan spesifik penanganan stunting tetap mengacu kepada Peraturan Presiden nomor 72 tahun 2021 tentang Percepatan Penurunan Stunting yakni Pilar dalam Strategi Nasional Percepatan Penurunan Stunting sebagai berikut:

- A. peningkatan komitmen dan visi kepemimpinan di kementerian/ lembaga, Pemerintah Daerah provinsi, Pemerintah Daerah kabupaten/kota, dan Pemerintah Desa
- B. Peningkatan komunikasi perubahan perilaku dan pemberdayaan masyarakat;
- C. Peningkatan konvergensi Intervensi Spesifik dan Intervensi Sensitif di kementerian/lembaga, Pemerintah Daerah provinsi, Pemerintah Daerah;

- Peningkatan Pertumbuhan dan Kontribusi Ekonomi Sektor Pariwisata dan Ekonomi Kreatif.
- b. Peningkatan Kuantitas Permintaan Tenaga Kerja
- Keterlibatan Dunia Usaha dan Dunia Industri dalam MoU SMK/Vokasi;
 - Implementasi Super Deductive Tax;
 - Keterlibatan UKM dalam menyerap angkatan kerja;
 - Evaluasi Pasar Kerja mengenai efektivitas MoU SMK/Vokasi dengan Dunia Usaha/Dunia Industri;
 - Peningkatan Investasi Industri dan Dunia Usaha;
 - Intensifikasi Utilitas Kawasan Industri dan Ekstensifikasi Kawasan Industri.
- c. Penciptaan Wirausaha
- Pengembangan Pusat Layanan Usaha Terpadu (PLUT);
 - Pembinaan dan pengembangan UKM;
 - Pengembangan Ekonomi Kreatif;
 - Kewirausahaan Pemuda;
 - Kewirausahaan Perempuan;
 - Pembinaan dan Pengembangan IKM.

Adapun program, indikator kinerja dan lokasi serta perangkat daerah pelaksana pada tematik Pengurangan Pengangguran dijelaskan pada tabel berikut:

Tabel 4.14
Integrasi Program pada Tematik Penanganan Pengangguran melalui Link and Match Pendidikan Vokasi

Strategi	Fokus Penanganan	Program	Kegiatan/Sub Kegiatan		Lokasi	OPD Pelaksana
Peningkatan kualitas dan kuantitas tenaga kerja	Revitalisasi SMK melalui penguatan kelembagaan SMK, Penguatan pengelolaan keuangan SMK dan Penguatan Manajerial SMK Negeri dan SMK Swasta	Pengelolaan Pendidikan	Pengelolaan Menengah Kejuruan	Pendidikan	Kab. Serang Kab. Tangerang Kab. Pandeglang Kab. Lebak Kota Serang Kota Cilegon Kota Tangerang Kota Tangsel	Dindikbud
		Program Pengembangan	Pengembangan Teknis	Kompetensi	Kab. Pandeglang	BPSDM

Strategi	Fokus Penanganan	Program	Kegiatan/Sub Kegiatan	Lokasi	OPD Pelaksana
		Sumber Daya Manusia	<ul style="list-style-type: none"> ▪ Pelatihan Akuntansi Keuangan Bagi Guru SMK; ▪ Pelatihan Pengelolaan Dana BOS Bagi Bendahara SMA/SMK dan SKh 		
	Modernisasi BLKI Serpong dan Pembangunan BLKI Baru	Program Pelatihan dan Peningkatan Produktivitas Tenaga Kerja	<p>Pelaksanaan Latihan Kerja Berdasarkan Klaster Kompetensi</p> <ul style="list-style-type: none"> ▪ Proses Pelaksanaan Pendidikan dan Pelatihan Keterampilan bagi Pencari Kerja Berdasarkan Klaster Kompetensi ▪ Koordinasi Lintas Lembaga dan Kerja Sama Dengan Sektor Swasta untuk Penyediaan Instruktur serta Sarana dan Prasarana Lembaga Pelatihan Kerja 	Kota Tangerang Kota Serang	Disnaker
	Penempatan Tenaga Kerja	Program Penempatan Tenaga Kerja	<p>Pelayanan Antar Kerja Lintas Daerah Kabupaten/Kot</p> <ul style="list-style-type: none"> ▪ Pelayanan Antar Kerja ▪ Perluasan Kesempatan Kerja 	Kab. Serang Kab. Tangerang Kab. Pandeglang Kab. Lebak Kota Serang Kota Cilegon Kota Tangerang Kota Tangsel	Disnaker
	Pengembangan SDM Pariwisata dan Ekonomi Kreatif	Program Pengembangan Sumberdaya Manusia Pariwisata dan Ekonomi Kreatif	<p>Pelaksanaan Peningkatan Kapasitas Sumber Daya Manusia Pariwisata dan Ekonomi Kreatif Tingkat Lanjutan</p> <ul style="list-style-type: none"> ▪ Pengembangan Kompetensi SDM Pariwisata dan Ekonomi Kreatif Tingkat Lanjutan ▪ Peningkatan Peran Serta Masyarakat Dalam Pengembangan Kemitraan Pariwisata ▪ Fasilitas Sertifikasi Kompetensi Bagi Tenaga Kerja Bidang Pariwisata ▪ Fasilitasi Pengembangan Kompetensi Sumber Daya Manusia Ekonomi Kreatif <p>Pengembangan Kapasitas Pelaku Ekonomi Kreatif</p> <ul style="list-style-type: none"> ▪ Pelatihan, Bimbingan Teknis, dan Pendampingan Ekonomi Kreatif ▪ Standarisasi Usaha dan Sertifikasi Profesi di Bidang Ekonomi Kreatif 	Kab. Serang Kab. Tangerang Kab. Pandeglang Kab. Lebak Kota Serang Kota Cilegon Kota Tangerang Kota Tangsel	Dispar

Strategi	Fokus Penanganan	Program	Kegiatan/Sub Kegiatan	Lokasi	OPD Pelaksana
Peningkatan Kuantitas Permintaan Tenaga Kerja	Keterlibatan Dunia Usaha dan Dunia Industri dalam MoU SMK/Vokasi	Program Perencanaan Dan Pembangunan Industri	Penyusunan Penerapan dan Evaluasi Rencana Pembangunan Industri Provinsi	Kab. Serang Kab. Tangerang Kab. Pandeglang Kab. Lebak Kota Serang Kota Cilegon Kota Tangerang Kota Tangsel	
		Program Pengelolaan Sistem Informasi Industri Nasional	Penyediaan Informasi Industri untuk IUI IUPI IUKI dan IPKI Kewenangan Provinsi Berbasis Sistem Informasi Industri Nasional (SIINas)	Kota Serang	
	Implementasi Super Deductive Tax	Program Pengembangan Iklim Penanaman Modal	Penetapan Pemberian Fasilitas/Insentif Penanaman Modal	Kota Serang	DPMPTSP
	Keterlibatan UKM dalam menyerap angkatan kerJa	Program Pengembangan UMKM	Pengembangan Usaha Kecil Dengan Orientasi Peningkatan Skala Usaha Menjadi Usaha Menengah	Kab. Serang Kab. Tangerang Kab. Pandeglang Kab. Lebak Kota Serang Kota Cilegon Kota Tangerang Kota Tangsel	DinkopUKM
	Evaluasi Pasar Kerja mengenai efektivitas MoU SMK/Vokasi dengan Dunia Usaha/Dunia Industri	Program Pengembangan Kurikulum	Penetapan Kurikulum Muatan Lokal Pendidikan Menengah	Kota Serang	Dindikbud
		Program Pelatihan dan Peningkatan Produktivitas Tenaga Kerja	Pelaksanaan Latihan Kerja Berdasarkan Klaster Kompetensi	Kab. Serang Kab. Tangerang Kab. Pandeglang Kab. Lebak Kota Serang	Disnakertrans

Strategi	Fokus Penanganan	Program	Kegiatan/Sub Kegiatan	Lokasi	OPD Pelaksana
				Kota Cilegon Kota Tangerang Kota Tangsel	
	Peningkatan Investasi Industri dan Dunia Usaha	Program Promosi Penanaman Modal	Penyelenggaraan Promosi Penanaman Modal yang Menjadi Kewenangan Daerah Provinsi ▪ Pelaksanaan Kegiatan Promosi Penanaman Modal Kewenangan Provinsi	Kab. Serang Kab. Tangerang Kab. Pandeglang Kab. Lebak Kota Serang Kota Cilegon Kota Tangerang Kota Tangsel	DPMPPTSP
	Intensifikasi Utilitas Kawasan Industri dan Ekstensifikasi Kawasan Industri	Program Perencanaan dan Pembangunan Industri	Penyusunan Penerapan dan Evaluasi Rencana Pembangunan Industri Provinsi ▪ Koordinasi Sinkronisasi dan Pelaksanaan Pemberdayaan Industri dan Peran Serta Masyarakat	Kab. Serang Kab. Tangerang Kab. Pandeglang Kab. Lebak Kota Serang Kota Cilegon Kota Tangerang Kota Tangsel	Disperindag
Penciptaan wirausaha	Pengembangan Pusat Layanan Usaha Terpadu (PLUT)	Program Pemberdayaan Dan Perlindungan Koperasi	Pemberdayaan dan Perlindungan Koperasi yang Keanggotaannya Lintas Daerah Kabupaten/Kota dalam 1 (Satu) Daerah Provinsi ▪ Perluasan Akses Pasar, Akses Pembiayaan, Penataan Manajemen, Standarisasi, dan Restrukturisasi Usaha	Kab. Serang Kab. Tangerang Kab. Pandeglang Kab. Lebak Kota Serang Kota Cilegon Kota Tangerang Kota Tangsel	DinkopKUKM
	Pembinaan dan pengembangan UKM	Program Pengembangan UMKM	Pengembangan Usaha Kecil dengan Orientasi Peningkatan Skala Usaha Menjadi Usaha Menengah) ▪ Produksi dan Pengolahan, Pemasaran, Sumber Daya Manusia, serta Desain dan Teknologi	Kab. Serang Kab. Tangerang Kab. Pandeglang Kab. Lebak Kota Serang Kota Cilegon Kota Tangerang Kota Tangsel	DinkopKUKM
	Pengembangan Ekonomi Kreatif	Program Pengembangan Ekonomi Kreatif Melalui Pemanfaatan Dan	Pengembangan Ekosistem Ekonomi Kreatif	Kab. Serang Kab. Tangerang	Dispar

Strategi	Fokus Penanganan	Program	Kegiatan/Sub Kegiatan	Lokasi	OPD Pelaksana
		Perlindungan Hak Kekayaan Intelektual	<ul style="list-style-type: none"> Fasilitasi Pendanaan dan Pembiayaan 	Kab. Pandeglang Kab. Lebak Kota Serang Kota Cilegon Kota Tangerang Kota Tangsel	
	Kewirausahaan Pemuda	Program Pengembangan Kapasitas Daya Saing Kepemudaan	Penyadaran, Pemberdayaan, dan Pengembangan Pemuda dan Kepemudaan Kewenangan Provinsi <ul style="list-style-type: none"> Koordinasi, Sinkronisasi dan Penyelenggaraan Peningkatan Kapasitas Daya Saing Wirausaha Muda Provinsi 	Kab. Serang Kab. Tangerang Kab. Pandeglang Kab. Lebak Kota Serang Kota Cilegon Kota Tangerang Kota Tangsel	Dispora
		Program Pengembangan Kapasitas Daya Saing Kepemudaan	Pemberdayaan dan Pengembangan Organisasi Kepemudaan Tingkat Daerah Provinsi <ul style="list-style-type: none"> Koordinasi, Sinkronisasi dan Pelaksanaan Pemberdayaan Pemuda atau Organisasi Kepemudaan melalui Kemitraan dengan Dunia Usaha 	Kab. Serang Kab. Tangerang Kab. Pandeglang Kab. Lebak Kota Serang Kota Cilegon Kota Tangerang Kota Tangsel	Dispora
	Kewirausahaan Perempuan	Program Pengarusutamaan Gender Dan Pemberdayaan Perempuan	Penguatan dan Pengembangan Lembaga Penyedia Layanan Pemberdayaan Perempuan Kewenangan Provinsi <ul style="list-style-type: none"> Peningkatan Kapasitas Sumberdaya Lembaga Penyedia Layanan Pemberdayaan Perempuan Kewenangan Provinsi 	Kab. Serang Kab. Tangerang Kab. Pandeglang Kab. Lebak Kota Serang Kota Cilegon Kota Tangerang Kota Tangsel	DP3AKKB
	Pembinaan dan Pengembangan IKM	Program Perencanaan Dan Pembangunan Industri	Penyusunan Penerapan dan Evaluasi Rencana Pembangunan Industri Provinsi <ul style="list-style-type: none"> Koordinasi Sinkronisasi dan Pelaksanaan Pemberdayaan Industri dan Peran Serta Masyarakat 	Kab. Serang Kab. Tangerang Kab. Cilegon Kota Tangerang	Disperindag
	Litersi dan Minat Baca	Pembinaan Perpustakaan	Pengelolaan perpustakaan tingkat daerah provinsi	Kab. Serang Kab. Tangerang	Dinas Perpustakaan dan Kearsipan

Strategi	Fokus Penanganan	Program	Kegiatan/Sub Kegiatan	Lokasi	OPD Pelaksana
			<ul style="list-style-type: none"> ▪ Pengembangan dan Pemeliharaan Layanan Perpustakaan Elektronik ▪ Pembinaan Perpustakaan pada Satuan Pendidikan Menengah dan Pendidikan Khusus di Seluruh Wilayah Provinsi sesuai dengan Standar Nasional Perpustakaan ▪ Pengembangan Layanan Perpustakaan Rujukan Tingkat Daerah Provinsi 	Kab. Pandeglang Kab. Lebak Kota Serang Kota Cilegon Kota Tangerang Kota Tangsel	
			<ul style="list-style-type: none"> ▪ Pengelolaan dan Pengembangan Bahan Pustaka 		
			<ul style="list-style-type: none"> ▪ Pembudayaan Gemar Membaca Tingkat Daerah Provinsi ▪ Sosialisasi Budaya Baca dan Literasi pada Satuan Pendidikan Tingkat Menengah dan Pendidikan Khusus serta Masyarakat ▪ Pemberian Penghargaan Gerakan Budaya Gemar Membaca 	Kab. Serang Kab. Tangerang Kab. Pandeglang Kab. Lebak Kota Serang Kota Cilegon Kota Tangerang Kota Tangsel	Dinas Perpustakaan dan Kearsipan
		Program Pengelolaan Arsip	<ul style="list-style-type: none"> ▪ Pengelolaan Arsip Dinamis Provinsi ▪ Pemeliharaan dan Penyusutan Arsip Dinamis ▪ Pengawasan Arsip Dinamis Kewenangan Provinsi ▪ Pengelolaan Arsip Statis Daerah Provinsi ▪ Pengumpulan dan Penyampaian Salinan Otentik Naskah Asli Arsip Terjaga kepada ANRI ▪ Akusisi, Pengolahan, Preservasi dan Akses Arsip Statis ▪ Akusisi, Pengolahan, Preservasi dan Akses Arsip Statis 	Kab. Serang Kab. Tangerang Kab. Pandeglang Kab. Lebak Kota Serang Kota Cilegon Kota Tangerang Kota Tangsel	Dinas Perpustakaan dan Kearsipan
			<ul style="list-style-type: none"> ▪ Pengelolaan Simpul Jaringan dalam Sistem Informasi Kearsipan Nasional Tingkat Provinsi ▪ Penyediaan Informasi, Akses dan Layanan Kearsipan Tingkat Daerah Provinsi Melalui JIKN 	Kab. Serang Kab. Tangerang Kab. Pandeglang Kab. Lebak Kota Serang Kota Cilegon	Dinas Perpustakaan dan Kearsipan

Strategi	Fokus Penanganan	Program	Kegiatan/Sub Kegiatan	Lokasi	OPD Pelaksana
				Kota Tangerang	
				Kota Tangsel	
		Program Perlindungan dan Penyelamatan Arsip	Pemusnahan Arsip dilingkungan Pemerintah Daerah Provinsi yang Memiliki Retensi di Bawah 10 Tahun <ul style="list-style-type: none"> Penilaian, Penetapan dan Pelaksanaan Pemusnahan Arsip yang Memiliki Retensi di Bawah 10 (Sepuluh) Tahun 	Kab. Serang Kab. Tangerang Kab. Pandeglang Kab. Lebak Kota Serang Kota Cilegon Kota Tangerang Kota Tangsel	Dinas Perpustakaan dan Kearsipan

Sumber Data : Bappeda, Tahun 2023

4.6 Pokok-Pokok Pikiran DPRD

Berdasarkan Peraturan Menteri Dalam Negeri Nomor 86 Tahun 2017 bahwa dalam penyusunan Rancangan RKPD, DPRD memberikan saran dan pendapat berupa pokok-pokok pikiran DPRD berdasarkan hasil reses/penjaringan aspirasi masyarakat sebagai bahan perumusan kegiatan, lokasi kegiatan dan kelompok sasaran yang selaras dengan pencapaian sasaran pembangunan yang telah ditetapkan dalam RPJMD. Rumusan Usulan Program/Kegiatan Hasil Penelaahan Pokok-pokok Pikiran DPRD untuk RKPD Provinsi Banten Tahun 2024, disajikan sebagaimana tabel 4.15

Tabel 4.15
Rumusan Usulan Program/kegiatan Hasil Penelaahan Pokok-pokok Pikiran DPRD

PROGRAM	KEGIATAN	PERMASALAHAN	KELOMPOK SASARAN	JUMLAH USULAN	PERANGKAT DAERAH
Urusan Sosial					
Program Perlindungan dan Jaminan Sosial	Pengelolaan data fakir miskin cakupan daerah provinsi	Belum optimalnya penanggulangan kemiskinan dapat menyebabkan kehidupan orang lanjut usia tidak terjamin, sehingga Pemerintah Provinsi Banten diharapkan memberikan bantuan sosial untuk lansia	Masyarakat	25	Dinas Sosial
Urusan Pemberdayaan Masyarakat dan Desa					
Program Pemberdayaan Lembaga Kemasyarakatan, Adat Dan Masyarakat Hukum Adat	Pemberdayaan lembaga kemasyarakatan yang Bergerak di Bidang Pemberdayaan Desa dan Lembaga Adat Tingkat Daerah Provinsi serta Pemberdayaan Masyarakat Hukum Adat yang Masyarakat Pelakunya Hukum Adat yang Sama Berada di Lintas Daerah Kabupaten/Kota	Masih kurangnya sarana dan prasarana posyandu di desa, sehingga pemerintah Provinsi Banten dimohon memberikan bantuan berupa (Pembangunan sarana dan prasaran posyandu)	Masyarakat	41	Dinas Pemberdayaan Masyarakat dan Desa
Program Administrasi Pemerintahan Desa	Pembinaan dan Penyelenggaraan Pemerintahan Desa	Terbatasnya SDM di kelurahan sehingga pelayanan maksimal	Pegawai Kelurahan	2	Dinas Pemberdayaan Masyarakat dan Desa
Program Penataan Desa	Penatausahaan penetapan susunan kelembagaan, pengisian jabatan, dan masa jabatan kepala desa dan desa adat	Bantuan balai warga desa status desa tertinggal	Masyarakat	2	Dinas Pemberdayaan Masyarakat dan Desa
Urusan Kepemudaan dan Olahraga					

PROGRAM	KEGIATAN	PERMASALAHAN	KELOMPOK SASARAN	JUMLAH USULAN	PERANGKAT DAERAH
Program Pengembangan Kapasitas Daya Saing Kepemudaan	Pemberdayaan dan Pengembangan Organisasi Kepemudaan Tingkat Daerah Provinsi	Masih banyak masyarakat yang belum bisa memaksimalkan kemampuannya sehingga belum siap bekerja yang mengakibatkan banyaknya pengangguran, sehingga Pemerintah Provinsi Banten diharapkan dapat melaksanakan (pelatihan kerja)	Masyarakat	17	Dinas Kepemudaan dan Olahraga
Program Daya Saing Keolahragaan	Pembinaan dan Pengembangan Olahraga Pendidikan pada jenjang pendidikan yang menjadi kewenangan daerah provinsi	Kurangnya fasilitas olahraga untuk menunjang kegemaran masyarakat dalam bidang olahraga	Masyarakat	8	Dinas Kepemudaan dan Olahraga
Urusan Pariwisata					
Program Peningkatan Daya Tarik Destinasi Pariwisata	Pengelolaan kawasan strategis pariwisata provinsi	Masih kurangnya minat masyarakat untuk mengunjungi Danau Kelapa Dua, di harapkan untuk mempromosikan wisata Danau	Masyarakat	7	Dinas Pariwisata
Urusan Ketenagakerjaan dan Transmigrasi					
Program Pelatihan Dan Produktivitas Kerja	Kerja Pelaksanaan Tenaga Berdasarakan Kompetensi	Kerja Belum Optimalnya Penyediaan lapangan pekerjaan telah mengakibatkan angka pengangguran terus mengalami peningkatan, sehingga Pemerintah Provinsi Banten diharapkan memberikan bantuan pelatihan sablon kaos	Masyarakat	37	Dinas Ketenagakerjaan dan Transmigrasi
Urusan Penanaman Modal dan Pelayanan Terpadu Satu Pintu					
Program Penanaman Modal	Pelayanan Penanaman modal yang menurut Ketentuan Peraturan Perundangan-Undangan Menjadi Kewenangan Daerah Provinsi	Masyarakat banyak yang belum paham tatacara perizinan bagi pelaku UMKM	Masyarakat	4	Dinas Penanaman Modal dan Pelayanan Terpadu Satu Pintu

PROGRAM	KEGIATAN	PERMASALAHAN	KELOMPOK SASARAN	JUMLAH USULAN	PERANGKAT DAERAH
Program Promosi Penanaman Modal	Penyelenggaraan Penanaman Modal yang Kewenangan Daerah Provinsi	promosi Menjadi Provinsi	Masih kurangnya pembinaan publikasi penguatan daerah khususnya pada media masa damar banten, sehingga pemerintah terkait agar memberikan support/pembinaan terhadap media khususnya media Damar banten	1	Dinas Penanaman Modal dan Pelayanan Terpadu Satu Pintu
Urusan Energi Sumber Daya Mineral					
Program Pengelolaan Aspek Kegeologian	Penetapan Zona Konservasi Air Tanah pada Cekungan Air Tanah dalam Daerah Provinsi	Belum adanya perahu karet untuk evakuasi korban banjir	Masyarakat	1	Dinas Energi Sumber Daya Mineral
Program Pengelolaan Ketenagalistrikan	Penganggaran untuk Masyarakat Tidak Mampu, Pembangunan Sarana Penyediaan Tenaga Listrik Belum Berkembang, Daerah Terpencil dan Perdesaan	- Masih banyak nya Lampu penerangan jalan yang belum terpasang - Kondisi warga yang masih belum menikmati listrik sehingga perlu adanya penambahan tiang listrik Masih terbatasnya tiang listrik yang ada sekarang	Masyarakat	3	Dinas Energi Sumber Daya Mineral
Urusan Ketahanan Pangan					
Program Pengelolaan Sumber Daya Ekonomi Dan Kemandirian Pangan	Penyediaan Infrastruktur dan Seluruh Pendukung Kemandirian Pangan pada berbagai Sektor sesuai Kewenangan Daerah Provinsi	- Penyediaan dan Penyaluran Pangan Pokok atau Pangan Lainnya sesuai dengan Kebutuhan Daerah Provinsi dalam rangka Stabilisasi Pasokan dan Harga Pangan - masih banyak pelaku usaha UMKM yang belum memiliki alat atau mesin usaha sehingga menjadi kendala usaha	Masyarakat	2	Dinas Pangan Ketahanan
Program Peningkatan Diversifikasi Dan Ketahanan Pangan Masyarakat	Penyediaan dan Penyaluran Pangan Pokok atau Pangan Lainnya sesuai dengan Kebutuhan Daerah Provinsi	- kenaikan harga bahan pokok yang terus melambung sehingga daya beli masyarakat menurun	Masyarakat	1	Dinas Pangan Ketahanan

PROGRAM	KEGIATAN	PERMASALAHAN	KELOMPOK SASARAN	JUMLAH USULAN	PERANGKAT DAERAH
	dalam rangka Stabilisasi Pasokan dan Harga Pangan				
Urusan Kesehatan					
Program Pemenuhan Upaya Kesehatan Perorangan Dan Upaya Kesehatan Masyarakat	Penyediaan Layanan Kesehatan untuk UKP Rujukan, UKM dan UKM Rujukan Tingkat Daerah Provinsi	- tidak adanya sarana operasional/kendaraan gawat darurat menjadi kendala masyarakat untuk mendapatkan pelayanan kesehatan, sehingga Pemerintah Provinsi Banten diharapkan memberikan (bantuan alat transportasi ambulance) masih adanya gizi buruk di kota serang - masih banyak terdapat anak balita yang kurang gizi dan stunting - masih banyak terdapat gizi buruk dan stunting di kota serang - Masih kurangnya prasarana kesehatan yang memadai sehingga Pemerintah Provinsi Banten diharapkan memberi bantuan Mobil Ambulance	- Masyarakat Balita dan anak-anak - Ibu hamil dan anak balita	5	Dinas Kesehatan
Urusan Pemberdayaan Perempuan, Perlindungan Anak, Kependudukan dan Keluarga Berencana					
Program Pemberdayaan Dan Peningkatan Keluarga Sejahtera (Ks)	Peran serta Organisasi KeMasyarakatan Tingkat Daerah Provinsi dalam Pembangunan Keluarga Melalui Pembinaan Ketahanan dan Kesejahteraan Keluarga	- Masih kurangnya pemberdayaan perempuan telah menghambat peningkatan perekonomian keluarga, sehingga Pemerintah Provinsi Banten diharapkan memberikan bantuan melalui bimtek (bimbingan teknis) tata boga - kurangnya pembinaan dan pengembangan SDM Terhadap kelompok tata boga	- Masyarakat Provinsi Banten, Kader Partai Politik, dan Lembaga Masyarakat Kelurahan Tata Boga Masyarakat	6	Dinas Pemberdayaan Perempuan, Perlindungan Anak, Kependudukan dan Keluarga Berencana

PROGRAM	KEGIATAN	PERMASALAHAN	KELOMPOK SASARAN	JUMLAH USULAN	PERANGKAT DAERAH
		<ul style="list-style-type: none"> - Banyak Ibu rumah tangga yang ingin mendapatkan penghasilan belum mempunyai keterampilan yang mumpuni - Tingginya minat ibu rumah tangga yang ingin berjualan makanan dan memerlukan pelatihan tata boga 			
Program Pengarusutamaan Gender Dan Pemberdayaan Perempuan	Penguatan dan Pengembangan Lembaga Penyedia Layanan Pemberdayaan Perempuan Kewenangan Provinsi	<ul style="list-style-type: none"> - Kurang berdayanya perempuan dalam kegiatan ekonomi keluarga - peningkatan SDM perempuan sangat di butuhkan karena di kota serang masih minim nya calon legislatif perempuan di setiap pemilu - peranan perempuan di bidang ekonomi sudah mulai meningkat maka dibutuhkan adanya pelatihan dan pemberdayaan perempuan - Pendangkalan dan penyempitan saluran drainase telah menghambat pengaliran air, sehingga Pemerintah Provinsi Banten diharapkan membangun drainase lingkungan/u-dith - Belum optimalnya pembinaan terhadap perempuan sehingga pemerintah provinsi banten dapat mensupport kegiatan pembinaan atau pelatihan - Masih belum optimalnya pembinaan dan pelatihan terhadap perempuan, sehingga Pemerintah Provinsi Banten diharapkan untuk membantu mendorong program pada kaukus parlemen perempuan banten 	<ul style="list-style-type: none"> - Masyarakat KPPi Banten - Perempuan Parlemen - Perempuan Banten 	8	Dinas Pemberdayaan Perempuan, Perlindungan Anak, Kependudukan dan Keluarga Berencana

PROGRAM	KEGIATAN	PERMASALAHAN	KELOMPOK SASARAN	JUMLAH USULAN	PERANGKAT DAERAH
		- Pengelolaan dan penghasilan produksi UMKM sangat rendah, karena kurangnya pemahaman masyarakat dalam berwirausaha UMKM, sehingga Pemerintah Provinsi Banten diharapkan memberikan bimbingan/pelatihan e marketing kurang berdayanya perempuan dalam kegiatan ekonomi keluarga	- Pengelola Sampah - Masyarakat - Bank Sampah - Kelompok bank dan Masyarakat	59	Dinas Lingkungan Hidup dan Kehutanan
Usulan Lingkungan Hidup dan Kehutanan					
Program Persampahan	Pengelolaan Penanganan Sampah di TPA/TPST Regional	- Masih kurangnya prasarana persampahan telah meningkatkan pencemaran lingkungan, sehingga Pemerintah Provinsi Banten diharapkan memberikan bantuan kendaraan angkutan sampah roda tiga - kurangnya sarana dan prasarana kebersihan di desa, sehingga Pemerintah Provinsi Banten diharapkan dapat (membantu memberikan motor pengangkut sampah) - Masih kurangnya sarana/prasarana persampahan telah meningkatkan pencemaran lingkungan, sehingga Pemerintah Provinsi Banten diharapkan menyediakan TPPS - Masih kurangnya tempat pembuangan sampah sementara - Kurangnya kendaraan pengangkut sampah - Mengbutuhkan alat bantu untuk pengangkut sampah Cator	- Pengelola Sampah - Masyarakat - Bank Sampah - Kelompok bank dan Masyarakat		

PROGRAM	KEGIATAN	PERMASALAHAN	KELOMPOK SASARAN	JUMLAH USULAN	PERANGKAT DAERAH
		<ul style="list-style-type: none"> - Telah terjadi penumpukan sampah lingkungan menimbulkan bau tak sedap dan dapat menimbulkan penyakit, sehingga Pemerintah Provinsi Banten diminta menyediakan bak penampungan sampah/gerobak sampah - tidak adanya gerobak sampah - masih kurangnya prasarana persampahan telah meningkatkan pencemaran lingkungan , sehingga pemerintah di harapkan memberikan bantuan berupa pembinaan terhadap masyarakat dalam pengelolaan persampahan dan pembentukan bank sampah dan bantuan kendaraan angkutan sampah / gerobak sampah - Agar sampah organik bisa di olah dan di manfaatkan - Belum adanya TPA - Akibat terjadi penumpukan sampah telah mengganggu kesehatan masyarakat, sehingga Pemerintah Provinsi Banten diharapkan memberikan bantuan Gerobak Sampah - Masih kurangnya sarana tempat sampah telah meningkatnya tumpukan sampah dan pencemaran lingkungan, diharapkan Pemerintah Provinsi Banten memberikan bantuan tempat sampah yang bisa di angkut menggunakan truk - Masih Kurangnya sarana dan Prasarana Persampahan sehingga 			

PROGRAM	KEGIATAN	PERMASALAHAN	KELOMPOK SASARAN	JUMLAH USULAN	PERANGKAT DAERAH
		<p>mengakibatkan pencemaran lingkungan.</p> <p>- Masih kurangnya sarana prasarana Persampahan akan mengakibatkan pencemaran di lingkungan permukiman Warga, Pemerintah Provinsi Banten diharapkan memberikan bantuan Kendaraan alat angkut roda tiga/Cator dan dapat dapat membangun tempat Penampungan sampah sementara Masyarakat diharapkan adanya tempat penampungan sampah sementara dan mengharap bantuan kendaraan roda tiga/Cator dari Pemerintah Provinsi Banten</p> <p>- Peningkatan Ketersediaan dan Mutu Benih/Bibit Ternak dan Tanaman Pakan Ternak, Bahan Pakan, serta Pakan Kewenangan Provinsi</p> <p>- Banyak nya lahan kosong/Rebusasi di wilayah kec.cirinten karna ada nya paska tambang jadi lahan tersebut rawan longsor,masyarakat cirinten meminta kepada dinas dlhk,dinas lingkungan hidup prov banten,untuk bersedia memberikan benih-benih unggul untk di tanam d lahan tersebut luas nya mencapay 5h</p> <p>- Banyaknya lahan kosong, ingin peningkatan bagi warga desa untuk budidaya pohon rambutan dan mengurangnya pengangguran para pemuda sehingga pemerintah Provinsi Banten diharapkan memberikan bantuan</p>	- Masyarakat	3	Dinas Lingkungan Hidup dan Kehutanan
Program Peningkatan Dan Pelaksanaan Dan Kehutanan Dan Pemberdayaan Masyarakat Di Bidang Kehutanan	Penyuluhan dan Penyuluhan Masyarakat di Bidang Kehutanan				
Program Peningkatan Dan Pelatihan Dan Penyuluhan Lingkungan Masyarakat	Penyelenggaraan Pendidikan, dan Penyuluhan dan Penyuluhan untuk Lembaga Masyarakat Tingkat Daerah Provinsi			1	Dinas Lingkungan Hidup dan Kehutanan

PROGRAM	KEGIATAN	PERMASALAHAN	KELOMPOK SASARAN	JUMLAH USULAN	PERANGKAT DAERAH
Program Pengelolaan Daerah Aliran Sungai (Das)	Pelaksanaan Pengelolaan DAS Lintas Daerah Kabupaten/Kota dan dalam Daerah Kabupaten/Kota dalam 1 (satu) Daerah Provinsi	- untuk program penghijauan kembali, atau penghutanan kembali dengan penanaman kembali hutan yang telah ditebang supaya tidak terjadi bahaya dari letusan gunung berapi. - Kerusakan jalan di kawasan permukiman telah menghambat aktivitas masyarakat, sehingga Pemerintah Provinsi Banten diharapkan membangun jalan lingkungan. - belum tersedianya turap bantaran kali Ciberang yang dikawatirkan longsor, sehingga Pemerintah Provinsi Banten diharapkan membangun turap bantaran kali ciberang	- Masyarakat	3	Dinas Lingkungan Hidup dan Kehutanan
Program Pengelolaan Hutan	Pelaksanaan Rehabilitasi di Luar Kawasan Hutan Negara	- minimnya sarana penyerapan air ketika musim penghujan tiba - Kondisi warga yang mendesak akan kebutuhan air bersih, karena sumur bor yang ada sekarang tidak bisa mengcover jumlah warga yang semakin banyak	- Masyarakat	2	Dinas Lingkungan Hidup dan Kehutanan
Usulan Perhubungan					
Program Penyelenggaraan Lalu Lintas Dan Angkutan Jalan (LLAJ)	Penyediaan Perlengkapan Jalan di Jalan Provinsi	- banyak pejalan kaki yang mengeluh bahwa di sekitar tempat tinggalnya jarang sekali terdapat trotoar padahal desa cikande permai adalah tempat yang padat penduduk dan pabrik sehingga sangat dibutuhkan trotoar demi kenyamanan dan keamanan masyarakat (pembangunan trotoar) kurangnya Pencahayaan jalan sehingga banyak terjadi kecelakaan dan kejahatan, sehingga Pemerintah	- Masyarakat	77	Dinas Perhubungan

PROGRAM	KEGIATAN	PERMASALAHAN	KELOMPOK SASARAN	JUMLAH USULAN	PERANGKAT DAERAH
		Provinsi Banten diharapkan (membangunan Penerangan Jalan Umum (PJU))			
-		Belum adanya dan optimalnya penerangan jalan Umum desa			
-		Minimnya PJU mengakibatkan Terjadinya Kejahatan dan menjadikan lokasi tempat asusila, sehingga Pemerintah Provinsi Banten diharapkan membangun Penerangan Jasa/Jalan Umum			
-		Minimnya Penerangan Jalan, dapat menghambat aktivitas masyarakat dan sering mengakibatkan kecelakaan, mohon kepada pemerintah agar membantu PJU			
-		Akibat kurangnya penerangan jalan mengakibatkan rawannya tindak kriminal dan banyak kendaraan yang tererosok			
-		Masih kurangnya sarana perlengkapan jalan dapat membahayakan pengguna jalan, sehingga Pemerintah Provinsi Banten diharapkan melakukan pemasangan APJ			
-		masih belum terpasangnya rambu-rambu lalu lintas dan petunjuk arah menuju suatu wilayah			
-		Jln Raya Cipanas Kab,Bogor jln ketika malam hari sangat gelap di titik tertentu yg ada di kawasan jln provinsi.			
-		Masyarakat Mengeluh KAn Penerangan Jln Yang Minim,Bahkan			

PROGRAM	KEGIATAN	PERMASALAHAN	KELOMPOK SASARAN	JUMLAH USULAN	PERANGKAT DAERAH
		nyaris Tidak ada Penerangan jln dari Pemerintah Provinsi Banten			
-		Minimnya prasarana penunjuk jln dan penerangan jln raya yg ber lokasi di Maja dan Curug Bitung wilayah/denah jln Provinsi Banten			
-		Parasopir Angkutan Antar kota Mini Bus/Elf/PS Mengeluh kan Ada Nya Angkutan BUS AKP,DAMRI Karna Penumpang Berkurang Yang Jadi nya Berkurang nya Penghasilan para sopir.			
-		Masih kurangnya sarana perlengkapan jalan dapat membahayakan pengguna jalan, sehingga Pemerintah Provinsi Banten diharapkan melakukan pemasangan PJU			
-		Penerangan Jaringan lampu yang terbatas sehingga akses jalan yang menjadi gelap			
-		Belum adanya PJU di kawasan permukiman rawan kecelakaan dan criminal			
-		kurangnya penerangan jalan umum telah sering mengakibatkan terjadinya kurang tidak nyamanan pengguna jalan			
-		Kurangnya sarana perasarana jalan Umum telah menghambat Aktivitas Masyarakat sehingga Pemerintah Provinsi Banten diharapkan membangun sarana perasarana Umum			
-		Belum adanya PJU di kawasan Jl. raya palka dari desa sukadan s/d desa			

PROGRAM	KEGIATAN	PERMASALAHAN	KELOMPOK SASARAN	JUMLAH USULAN	PERANGKAT DAERAH
		ujung tebu rawan kecelakaan dan kriminal			
		- dikeluhkannya penerangan jalan			
		- Kurang Baiknya kondisi penerangan jalan			
		- Lampu Penerangan jalan umum			
		- penerangan jalan yang belum ada membuat masyarakat sulit beraktifitas pada malam hari			
		- tidak ada Lampu penerangan jalan			
		- Tidak ada lampu Penerangan jalan Umum			
		- Banyak lampu penerangan jalan yang tidak berfungsi di sekitar jalan protokol yang berstatus Provinsi dari jalan PCI Cilegon sampai ke arah Merak			
		- Belum adanya lampu penerangan jalan			
		- Pemasangan lampu penerangan jalan di Rt.04 Rt. 09 Rw. 04 Kel. Bagendung Kec. Cilegon Kota Cilegon			
		- ruas jalan yang dilalui pada malam hari cukup gelap di khawatirkan mengundang aksi kejahatan			
		- Belum optimalnya penyediaan perlengkapan insfrastruktur pendukung jalan raya, sehingga masyarakat membutuhkan sarana Penerangan Jalan Umum (PJU)			
		- Mengharapkan lampu penerangan jalan guna menunjang aktifitas Masyarakat			
		- Perlu adanya Lampu Penerangan jalan untuk menghindari rawan kecelakaan			

PROGRAM	KEGIATAN	PERMASALAHAN	KELOMPOK SASARAN	JUMLAH USULAN	PERANGKAT DAERAH
		<ul style="list-style-type: none"> - Untuk menghindari kerawanan serta banyak juga Masyarakat yang lalulalang beraktifitas siang dan malam. - untuk menghindari kerawanan serta mobilisasi Masyarakat siang dan malam. 			
Urusan Pertanian					
Program Penyediaan dan Pengembangan Sarana Pertanian	Pengawasan Peredaran Sarana Pertanian	<ul style="list-style-type: none"> - Keterbatasan permodalan usaha peternak, sehingga peternak Pemerintah Provinsi Banten diharapkan memberikan (bantuan bibit ternak) - masih kurangnya prasarana pertanian sehingga menghambat hasil panen para petani (bantuan hand traktor) - pertanian di kecamatan walantaka masih menggunakan proses manualm atau tradisional maka hasil yang di peroleh pun belum mencapai hasil yang baik untuk pemenuhan kebutuhan pangan warga. - Banyaknya lahan kosong, ingin peningkatan bagi warga desa2 yg berlokasi di kabupaten Lebak Membutuh kan benih tanam seperti Cabay merah besar&cabe Merah Kriting,Cabe Rawit, 3 jenis itu Yang d butuh kan masyarakat Kab.Lebak Mengurangi pengangguran para pemuda Menjadi Petani Melenial,Petani Produktif Dan Aktif d sektor pertanian,sehingga pemerintah Provinsi Banten 	<ul style="list-style-type: none"> - Peternak - Petani - Masyarakat kelompok tani panca makmur 	56	Dinas Pertanian

PROGRAM	KEGIATAN	PERMASALAHAN	KELOMPOK SASARAN	JUMLAH USULAN	PERANGKAT DAERAH
		<p>diharapkan memberikan bantuan Benih yg d usul kan d harap kan masyarakat Kab. lebak.</p> <p>- Banyaknya lahan kosong, ingin peningkatan bagi warga desa untuk budidaya benih hortikultura dan mengurangnya pengangguran para pemuda sehingga pemerintah Provinsi Banten diharapkan memberikan bantuan.</p> <p>- Masih kekurangannya prasarana pertanian telah menghambat upaya peningkatan kesejahteraan petani dan hasil pasca panen kurang maksimal sehingga pemerintah Provinsi Banten diharapkan memberikan bantuan</p> <p>- Masyarakat Bojongmanik Meminta Kepada Dinas Pertanian Program Penanamn Kacang Tanah Di Lahan Yang Berlokasi Di Ds,Bojongmanik</p> <p>- Masyarakat Petani Kab.Lebak / Para Kelompok tani yang ada di Kab.Lebak mengajukan atau mengusulkan pengadaan 200 Unit power Thresher, 500 Unit Hand Sparayer Elektrik dan 100 unit mesinrumpit, akan menunjang kemudahan para kelompok tani yang ada di Kab.Lebak.</p> <p>- Masyarakat meminta kepada pemerintah profinsi banten untuk mengalokasikan anggaran bibit pohon penanggul longsor akibat rebusasi lahan.</p>			

PROGRAM	KEGIATAN	PERMASALAHAN	KELOMPOK SASARAN	JUMLAH USULAN	PERANGKAT DAERAH
		<ul style="list-style-type: none"> - Pengembangan ternak/peternakan untuk di desa tersebut dan kotoran ternak tersebut bisa dimanfaatkan oleh masyarakat bisa dijadikan pupuk organik - Tidak ada nya saluran irigasi untuk luasan sawah 10 h di daerah desa ci herang yg panjang nya mencapai 2000 meter bangunan irigasi permanen - Lamanya waktu yang dibutuhkan untuk membajak sawah - rendahnya SDM yang dimiliki oleh petani dan hewan ternak yang sulit didapat untuk mengolah tanah yang luas serta tidak cukupnya biaya untuk membeli alat pertanian mengakibatkan sering terjadi keterlambatan pengolahan tanah - belum adanya teknologi dan inovasi untuk peningkatan hasil dan kualitas pertanian - pengelolaan pertanian masih manual dan belum ada inovasi teknologi - Masih kurangnya prasarana pertanian telah menghambat upaya peningkatan kesejahteraan petani, sehingga Pemerintah Provinsi Banten diharapkan memberikan bantuan Handtraktor - Masih kurangnya prasarana pertanian telah menghambat upaya peningkatan kesejahteraan petani, sehingga Pemerintah Provinsi Banten diharapkan memberikan bantuan Quick Capung/handtraktor 			

PROGRAM	KEGIATAN	PERMASALAHAN	KELOMPOK SASARAN	JUMLAH USULAN	PERANGKAT DAERAH
		<ul style="list-style-type: none"> - Kesulitan masyarakat dalam hal pengolahan tanah sawah yang selama ini mengandalkan dari alat Tradisional, sehingga Pemerintah Provinsi Banten diharapkan dapat menyediakan alat Traktor untuk membajak sawah - kaurangnya alat pertanian di Desa Pasir Eurih dan Luasnya lahan Pertanian sehingga Membutuhkan alat Pertanian untuk mempercepat pengolahan tanah 	Masyarakat	3	Dinas Perpustakaan dan Kearsipan
Urusan Perpustakaan dan Kearsipan					
Program Pengelolaan Arsip	Pengelolaan Simpul Jaringan dalam Sistem Informasi Kearsipan Nasional Tingkat Provinsi		banyaknya kesibukan bagi warga yang bekerja maka untuk ke kantor dukcapil membuat KTP membutuhkan waktu luang.		
Program Perpustakaan	Pembinaan Gemar Membaca Tingkat Daerah Provinsi		PAUD KEMUNING kel. Gaga, Kec. Larangan Belum mempunyai Perpustakaan, tempat tersedia dan diharapkan adanya buku-buku perpustakaan untuk sekolah tersebut Masih rendahnya minat baca khususnya kaum pelajar	2	Dinas Perpustakaan dan Kearsipan
Urusan Koperasi, Usaha Kecil dan Menengah					
Program Pemeriksaan Dan Pengawasan Koperasi	Pemeriksaan dan Pengawasan Koperasi yang Wilayah Keanggotaannya Lintas Daerah Kabupaten/Kota dalam 1 (satu) Daerah Provinsi		Untuk Menunjang Usaha Kecil Menengah Dan Perindustrian Perdagangan UMKM di Ds.Kp,dan Kec.yg Ada Di Kab.Lebak. Banten	1	Dinas Koperasi, Usaha Kecil dan Menengah
Program UMKM	Pengembangan Orientasi Peningkatan Skala Usaha Menjadi Usaha Menengah		Untuk Menunjang Usaha Kecil Menengah dan Pelaku UMKM	2	Dinas Koperasi, Usaha Kecil dan Menengah

PROGRAM	KEGIATAN	PERMASALAHAN	KELOMPOK SASARAN	JUMLAH USULAN	PERANGKAT DAERAH
Program Pemberdayaan Usaha Menengah, Usaha Kecil, Dan Usaha Mikro (UMKM)	Pemberdayaan Usaha Kecil yang dilakukan Melalui Pendataan, Kemitraan, Kemudahan Perijinan, Penguatan Kelembagaan dan Koordinasi Dengan Para Pemangku Kepentingan	Perindustrian,Perdaganga UMKM Di Wilayah Kab.Lebak.Banten - Masih Kurangnya Pelaku UMKM terhadap Teknologi Digital - Masih belum optimalnya pembinaan dan pelatihan UMKM pada yayasan, sehingga Pemerintah Provinsi Banten diharapkan untuk membantu dan mensupport pelatihan UMKM	- Yayasan - Pemberdayaan perempuan	1	Dinas Koperasi, Usaha Kecil dan Menengah
Urusan Penanggulangan Bencana Daerah					
Program Penanggulangan Bencana	Penataan Sistem Dasar Penanggulangan Bencana	- Tidak ada nya Penurapan Bahu Jalan Yang Kerap Terjadi Longsor	- Masyarakat	1	Badan Penanggulangan Bencana Daerah
Urusan Pendidikan					
Program Pendidikan	Pengelolaan pendidikan menengah atas	Keterbatasan ruang kelas telah menyebabkan lulusan SMP sederajat tidak tertampung, sehingga Pemerintah Banten diharapkan membangun unit sekolah baru	- Siswa sekolah menengah atas	4 usulan	Dinas Pendidikan dan Kebudayaan
		Sudah tidak bisa menampung jumlah siswa, di karenakan kurang lahan untuk penambahan ruang kelas	- Sekolah dan masyarakat	2 usulan	Dinas Pendidikan dan Kebudayaan
		Belum adanya Sekolah Menengah Atas, mengharapakan adanya pembangunan Sekolah Menengah Atas	- Masyarakat	2 usulan	Dinas Pendidikan dan Kebudayaan
		Kurangnya Daya Tampung SMA Negeri yang sudah ada	- Masyarakat	2 usulan	Dinas Pendidikan dan Kebudayaan
		Buruknya kondisi halaman sekolah	- Sekolah Negeri Kota Serang	1 usulan	Dinas Pendidikan dan Kebudayaan
		Tidak ada pagar pembatas Menengah Negeri 8 Kota Serang	- Sekolah Negeri Kota Serang	1 usulan	Dinas Pendidikan dan Kebudayaan

PROGRAM	KEGIATAN	PERMASALAHAN	KELOMPOK SASARAN	JUMLAH USULAN	PERANGKAT DAERAH
	Pengelolaan Pendidikan Menengah Kejuruan	Keterbatasan ruang kelas telah menyebabkan lulusan SMP sederajat tidak tertampung, sehingga Pemerintah Provinsi Banten diharapkan membangun unit sekolah baru	- Siswa Menengah Kejuruan	1 usulan	Dinas Pendidikan dan Kebudayaan
		Masih banyak masyarakat yang belum bisa memaksimalkan kemampuannya sehingga belum siap bekerja yang mengakibatkan pengangguran, sehingga Pemerintah Provinsi Banten diharapkan dapat melaksanakan pelatihan kerja	- Masyarakat	1 usulan	Dinas Pendidikan dan Kebudayaan
		Belum tersedia SMK Negeri di wilayah Ciledug, Cipondoh, dan Cisauk	- Siswa Menengah Kejuruan	4 usulan	Dinas Pendidikan dan Kebudayaan
		Masih belum terdapatnya sarana prasarana pendukung bagi kegiatan belajar mengajar di sekolah SMK	- Siswa	2 usulan	Dinas Pendidikan dan Kebudayaan
		Menambahakan Ruang kelas SMK Serpong Utara	- Masyarakat	1 usulan	Dinas Pendidikan dan Kebudayaan
		Banyak lulusan SMK yang sulit mendapatkan pekerjaan setelah lulus sekolah maka pemerintah mengupayakan lowongan pekerjaan bagi calon lulusan SMK	- Anak sekolah	1 usulan	Dinas Pendidikan dan Kebudayaan
		Kurangnya SMKN di wilayah Kecamatan Pasar Kemis dan Kecamatan Rajeg Dengan Jumlah Penduduk Yang Padat	- Masyarakat	2 usulan	Dinas Pendidikan dan Kebudayaan
	Pengelolaan Pendidikan Khusus	Belum tersedia SKH negeri di wilayah Kota Tangerang	- Siswa Khusus	1 usulan	Dinas Pendidikan dan Kebudayaan
		Rehabilitasi sosial bagi warga disabilitas keluarga tidak mampu	- Masyarakat	1 usulan	Dinas Pendidikan dan Kebudayaan
		Belum adanya pendidikan khusus untuk Penyandang Disabilitas	- Masyarakat	3 usulan	Dinas Pendidikan dan Kebudayaan

PROGRAM	KEGIATAN	PERMASALAHAN	KELOMPOK SASARAN	JUMLAH USULAN	PERANGKAT DAERAH
		Masih terdapat sekolah SD , SLTP dan SLTA yang bangunannya kurang mendukung bagi aktivitas belajar anak	- Anak sekolah	1 usulan	Dinas Pendidikan dan Kebudayaan
		Masih minimnya sekolah SMA/SMK Negeri di Pulomerak dimana kebijakan Pemerintah dalam PPDB berdasarkan Zonasi sehingga sangat menyulitkan warga	- Masyarakat	1 usulan	Dinas Pendidikan dan Kebudayaan
Program Pendidikan Dan Pelatihan, Penyuluhan Dan Pemberdayaan Masyarakat Di Bidang Kehutanan	Pelaksanaan Kehutanan Pemberdayaan Masyarakat Di Bidang Kehutanan	Peningkatan Ketersediaan dan Mutu Benih/Bibit Ternak dan Tanaman Pakan Ternak, Bahan Pakan, serta Pakan Kewenangan Provinsi	- Masyarakat	2 usulan	Dinas Lingkungan Hidup dan Kehutanan
		Banyak nya lahan kosong/Rebusasi di wilayah kec.cirinten karena adanya pasca tambang jadi lahan tersebut rawan longsor, masyarakat Cirinten meminta kepada dinas dlhk, dinas lingkungan hidup Provinsi Banten untuk bersedia memberikan benih-benih unggul untuk di tanam di lahan tersebut luasnya mencapai 5h	- Masyarakat	1 usulan	Dinas Lingkungan Hidup dan Kehutanan
Program Peningkatan Pendidikan, Pelatihan Dan Penyuluhan Untuk Masyarakat	Penyelenggaraan Pendidikan, Pelatihan, dan Penyuluhan Lingkungan Hidup untuk Lembaga KeMasyarakatan Tingkat Daerah Provins	Banyaknya lahan kosong, ingin peningkatan bagi warga desa untuk budidaya pohon rambutan dan mengurangi pengangguran para pemuda sehingga pemerintah Provinsi Banten diharapkan memberikan bantuan	- Masyarakat	1 usulan	Dinas Lingkungan Hidup dan Kehutanan
Program Pengembangan Daya Saing Keolahragaan	Pembinaan dan Pengembangan Olahraga Pendidikan pada Jenjang Pendidikan yang Menjadi Kewenangan Daerah Provinsi	Masih banyak terdapat warga kota serang yang masih belum paham pola hidup bersih	- Masyarakat	1 usulan	Dinas Kepemudaan dan Olahraga
		Kurangnya fasilitas olahraga untuk menunjang kegemaran masyarakat dalam bidang olahraga	- Masyarakat	3 usulan	Dinas Kepemudaan dan Olahraga

PROGRAM	KEGIATAN	PERMASALAHAN	KELOMPOK SASARAN	JUMLAH USULAN	PERANGKAT DAERAH
		Kondisi Lapangan Bola sekarang kondisinya rusak sehingga dipertulkan perbaikan	- Masyarakat	1 usulan	Dinas Kepemudaan dan Olahraga
		Bantuan alat olahraga	- Sekolah	1 usulan	Dinas Kepemudaan dan Olahraga
		Bantuan prasarana sekolah	- SMAN 1 CIKEUSAL	1 usulan	Dinas Kepemudaan dan Olahraga
Urusan Pekerjaan Umum dan Penataan Ruang					
Program Jalan	Penyelenggaraan Jalan Provinsi	Kerusakan jalan di kawasan permukiman telah menghambat aktivitas masyarakat, sehingga Pemerintah Provinsi Banten diharapkan membangun jalan lingkungan	- Masyarakat	1 usulan	Dinas Pekerjaan Umum dan Penataan Ruang
		kurangnya akses penghubung antar desa, sehingga diharapkan Pemerintah Provinsi Banten membangun Jembatan Gantung	- masyarakat	1 usulan	Dinas Pekerjaan Umum dan Penataan Ruang
		Jalan lingkungan di lingkungan kelurahan pabuaran membutuhkan perhatian pemerintah untuk segera dibangun.	- masyarakat	1 usulan	Dinas Pekerjaan Umum dan Penataan Ruang
		masih terdapat jalan lingkungan yang rusak total sehingga harus dibangun dari awal	- masyarakat	1 usulan	Dinas Pekerjaan Umum dan Penataan Ruang
		masih terdapat jalan yang tidak layak dilalui oleh pengendara motor dan pejalan kaki	- masyarakat	1 usulan	Dinas Pekerjaan Umum dan Penataan Ruang
		Masyarakat Desa Cikareo Ds cikamuning kec.Curug Bitung berbatasan dengan kecamatan maja masyarakat mengajukan jln / jembatan gantung permanen karena jembatan gantung tersebut akses satu satunya masyarakat.	- masyarakat	1 usulan	Dinas Pekerjaan Umum dan Penataan Ruang
		Masyarakat desa Sawarna meminta Kepada Pemerintah Provinsi Banten Untuk Mengalokasikan Anggaran Di	- masyarakat	1 usulan	Dinas Pekerjaan Umum dan Penataan Ruang

PROGRAM	KEGIATAN	PERMASALAHAN	KELOMPOK SASARAN	JUMLAH USULAN	PERANGKAT DAERAH
		Peruntukan Pembangunan Jembatan Permanen, Karena jembatan tersebut akses masyarakat & wisata pantai Legon Pari.			
		Masyarakat kp,panjapan meminta kepada pemerintah provinsi Banten mengalokasikan anggaran untuk jembatan gantung permanen yg berlokasi di Ds.karya,jaya	- masyarakat	1 usulan	Dinas Pekerjaan Umum dan Penataan Ruang
		Masyarakat mengusulkan jembatan gantung permanen kepada pemerintah prov,Banten Agar mengalokasikan anggaran untuk jembatan gantung permanen yg berlokasi di cibeas . Karena jembatan tersebut akses masyarakat untuk meraup ekonomi dan jembatan tersebut akses nya berwisata ke pantai legon pari	- masyarakat	1 usulan	Dinas Pekerjaan Umum dan Penataan Ruang
		Masyarakat Pengguna jalan tersebut Mengeluhkan Jln simpang Maja stasiun terluu kecil banyaknya laka lantak,kami warga kecamatan Maja meminta kepada pemerintah provinsi Banten Untuk Mengalokasikan Anggaran Pelebaran jln simpang maja kawasan provinsi banten.	- masyarakat	1 usulan	Dinas Pekerjaan Umum dan Penataan Ruang
		Penghubung Pembangunan Jalan antar prov Banten & Prov Jawa Barat ,Berlokasi Di Mulai Dari Batas Kecamatan Bayah & Cibeber Sampai Dengan Batas Kabupaten Sukabumi/Pelabuhan Ratu Jawa Barat.	- masyarakat	1 usulan	Dinas Pekerjaan Umum dan Penataan Ruang
		Jalan HOS Cokroaminoto depan Puri Beta 1 dan Puri Beta 2, rusak akibat seringnya Banjir dan genangan air hujan, serta menimbulkan kemacetan, yang disebabkan jembatan kurang tinggi dan penyumbatan jembatan tersebut.	- masyarakat	1 usulan	Dinas Pekerjaan Umum dan Penataan Ruang

PROGRAM	KEGIATAN	PERMASALAHAN	KELOMPOK SASARAN	JUMLAH USULAN	PERANGKAT DAERAH
		Kerusakan jalan pemukiman padat penduduk, kami berharap Pemerintah Provinsi Banten dapat menindak lanjuti.	- masyarakat	1 usulan	Dinas Pekerjaan Umum dan Penataan Ruang
		Pemeliharaan/perawatan jalan lingkungan tepatnya di kawasan padat penduduk, dimana akses jalan tersebut sering digunakan masyarakat dalam beraktifitas, Pemerintah Provinsi Banten dapat pemeliharaan	- masyarakat	1 usulan	Dinas Pekerjaan Umum dan Penataan Ruang
		Perluanya pemeliharaan untuk jalan lingkungan tepatnya di kawasan pemukiman padat penduduk, saat ini pemeliharaan belum ada tindak lanjutnya, dimana akses jalan tersebut adalah jalan yang setiap hari dipergunakan oleh penduduk sekitar, sehingga Pemerintah Provinsi Banten dapat memperbaiki jalan tersebut.	- masyarakat	2 usulan	Dinas Pekerjaan Umum dan Penataan Ruang
		Rusaknya jembatan penyeberangan bagi masyarakat yang melintasi dari benteng betawi ke komplek royal	- masyarakat	1 usulan	Dinas Pekerjaan Umum dan Penataan Ruang
		Jalan tersebut perlu dibangun mengingat sudah rusak	- masyarakat	1 usulan	Dinas Pekerjaan Umum dan Penataan Ruang
		Warga mengharapkan jalan tersebut dibangun karena sudah rusak parah	- masyarakat	1 usulan	Dinas Pekerjaan Umum dan Penataan Ruang
Program Pengelolaan Sumber Daya Air (SDA)	Pengelolaan SDA dan Bangunan Pantai pada Wilayah Sungai Lintas Daerah Kabupaten/Kota	kondisi turap dalam keadaan rusak yang dikawatirkan terjadinya banjir/longsor, sehingga provinsi banten diharapkan membangun turap	- masyarakat	2 usulan	Dinas Pekerjaan Umum dan Penataan Ruang
		Masyarakat desa ciherang mengusul/menganggarkan pembangunan irigasi/gorong-gorong/penurapan kepada pihak pemerintah provinsi banten yg terletak di desa ciherang sepanjang 1000 meter	- masyarakat	1 usulan	Dinas Pekerjaan Umum dan Penataan Ruang

PROGRAM	KEGIATAN	PERMASALAHAN	KELOMPOK SASARAN	JUMLAH USULAN	PERANGKAT DAERAH
		Tidak Ada Fasilitas TPA di wilayah kecamatan maja masyarakat maja meminta kepada pemerintah provinsi untuk di bangunkannya TPA/TPSA di wilayah kec maja,masyarakat sdh menyiapkan lahan seluas 2 h untuk TPSA/TPA	- masyarakat	1 usulan	Dinas Pekerjaan Umum dan Penataan Ruang
		Kondisi tanggul sungai tidak memadai jika air sungai meluap menyebabkan banjir, sehingga Pemerintah Provinsi Banten diharapkan membangun tanggul sungai.	- masyarakat	2 usulan	Dinas Pekerjaan Umum dan Penataan Ruang
		Normalisasi Kali cirarab	- masyarakat	1 usulan	Dinas Pekerjaan Umum dan Penataan Ruang
		Normalisasi Sungai Cimanceuri	- Masyarakat Sekitar	1 usulan	Dinas Pekerjaan Umum dan Penataan Ruang
		sering terjadinya banjir di lingkungan sekitar yang diakibatkan meluapnya air kali	- masyarakat	2 usulan	Dinas Pekerjaan Umum dan Penataan Ruang
		sering terjadinya tanggul penahan air jebol di musim penghujan	- masyarakat	1 usulan	Dinas Pekerjaan Umum dan Penataan Ruang
		Ketika Hujan turun lebat sering terjadi banjir dan longsor di kali Sambi	- masyarakat	1 usulan	Dinas Pekerjaan Umum dan Penataan Ruang
		Perlunya dibangun sodetan kali sehingga bisa terhindar dari luapan air kali	- masyarakat	1 usulan	Dinas Pekerjaan Umum dan Penataan Ruang
		Mengingat sangat pentingnya Normalisasi kali tersebut sehingga tidak ada pendangkalan, Masyarakat khawatir dikala musim hujan air kali bisa meluap ke Pemukiman Warga.	- masyarakat	1 usulan	Dinas Pekerjaan Umum dan Penataan Ruang
	Pengembangan dan Pengelolaan Sistem Irigasi Primer dan Sekunder pada Daerah Irigasi yang Luasnya 1000 Ha-3000 Ha dan Daerah Irigasi Lintas Daerah Kabupaten/Kota	kurang lancarnya arus pengairan dengan intensitas debit air yang tidak stabil, tidak teraturnya aliran air ke persawahan dikarenakan belum tersedianya sarana bendungan, sehingga Pemerintah Provinsi	- petani	1 usulan	Dinas Pekerjaan Umum dan Penataan Ruang

PROGRAM	KEGIATAN	PERMASALAHAN	KELOMPOK SASARAN	JUMLAH USULAN	PERANGKAT DAERAH
		Banten diharapkan dapat membangun bendungan			
		masih terdapat saluran irigasi yang belum dibangun sesuai SOP sehingga kualitasnya tidak memenuhi kebutuhan warga kecamatan walantaka	- masyarakat	1 usulan	Dinas Pekerjaan Umum dan Penataan Ruang
		Kerusakan jalan di kawasan permukiman telah menghambat aktivitas masyarakat, sehingga Pemerintah Provinsi Banten diharapkan membangun jalan lingkungan	- masyarakat	1 usulan	Dinas Pekerjaan Umum dan Penataan Ruang
		Masyarakat mengusulkan pembangunan irigasi sungai karena lahan pertanian terkikis habis oleh abrasi air raha yg mengakibatkan banjir bantaran sungai longsor.	- masyarakat	1 usulan	Dinas Pekerjaan Umum dan Penataan Ruang
		Minimnya Kesediaan Air Bersih Untuk Dikonsumsi masyarakat Maka dari Itu Masyarakat Meminta Kepada Pemerintah Prov,Banten Agar Membangun Tempat Persediaan Air Bersih Untuk Dikonsumsi Masyarakat.	- masyarakat	1 usulan	Dinas Pekerjaan Umum dan Penataan Ruang
		Sepanjang Jalan Provinsi Banten Wilayah Selatan Kec CiBeber, Banyak nya Irigasi Tersendat & Rawan longsor Karena Tidak Ada nya Penurapan Tebing Yang Rawan Bencana Di Sepanjang Jalan Raya Provinsi Banten sampai dengan Batas Wilayah Provinsi Jawa Barat, Kab.Sukabumi.	- masyarakat	1 usulan	Dinas Pekerjaan Umum dan Penataan Ruang
		Kerusakan Irigasi yang diakibatkan Bencana Alam yang berdampak terganggunya aktivitas persawahan dan pertanian warga masyarakat	- Masyarakat / Pertanian / Perkebunan	1 usulan	Dinas Pekerjaan Umum dan Penataan Ruang
		Pendangkalan dan penyempitan jaringan irigasi telah menghambat pengaliran air, sehingga Pemerintah Provinsi Banten diharapkan membangun irigasi/turap	- masyarakat	3 usulan	Dinas Pekerjaan Umum dan Penataan Ruang

PROGRAM	KEGIATAN	PERMASALAHAN	KELOMPOK SASARAN	JUMLAH USULAN	PERANGKAT DAERAH
		Kerusakan tanggul irigasi Sungai Cibuteung Peurih telah menghambat aliran air ke lahan pertanian.	masyarakat	1 usulan	Dinas Pekerjaan Umum dan Penataan Ruang
		pendangkalan dasar sungai yang memicu banjir sering terjadinya banjir	masyarakat	1 usulan	Dinas Pekerjaan Umum dan Penataan Ruang
		Terdapat beberapa titik banjir di lingkungan	masyarakat	1 usulan	Dinas Pekerjaan Umum dan Penataan Ruang
		Terdapat titik genangan air	masyarakat	1 usulan	Dinas Pekerjaan Umum dan Penataan Ruang
		Akibat pendangkalan dan penyempitan saluran air ke area persawahan mengakibatkan tidak optimalnya fungsi irigasi, sehingga Pemerintah Provinsi Banten diharapkan membangun Irigasi	masyarakat	1 usulan	Dinas Pekerjaan Umum dan Penataan Ruang
Urusan Perumahan Rakyat dan Permukiman					
Program Peningkatan Prasarana, Sarana Dan Utilitas Umum (PSU)	Urusan Penyelenggaraan PSU	Belum memadainya sarana MCK berpengaruh terhadap kesehatan santri/masyarakat, sehingga Pemerintah Provinsi Banten diharapkan membangun MCK	Santri/Masyarakat	1 usulan	Dinas Perumahan Rakyat dan Kawasan Permukiman
		Kerusakan jalan di kawasan permukiman telah menghambat aktivitas masyarakat, sehingga Pemerintah Provinsi Banten diharapkan membangun jalan lingkungan	Masyarakat	1.809 usulan	Dinas Perumahan Rakyat dan Kawasan Permukiman
		Pendangkalan dan penyempitan saluran drainase telah menghambat pengaliran air, sehingga Pemerintah Provinsi Banten diharapkan membangun drainase lingkungan/u-dith	Masyarakat	579 usulan	Dinas Perumahan Rakyat dan Kawasan Permukiman

PROGRAM	KEGIATAN	PERMASALAHAN	KELOMPOK SASARAN	JUMLAH USULAN	PERANGKAT DAERAH
		Sarana pemberdayaan masyarakat yang tidak memadai telah menghambat pelayanan pemerintahan di tingkat RT/RW, sehingga Pemerintah Provinsi Banten diharapkan membangun balai warga	- Masyarakat	64 usulan	Dinas Perumahan Rakyat dan Kawasan Permukiman
		Belum memadainya sarana MCK berpengaruh terhadap kesehatan masyarakat, sehingga Pemerintah Provinsi Banten diharapkan membangun MCK komunal	- Masyarakat	10 usulan	Dinas Perumahan Rakyat dan Kawasan Permukiman
		Belum tersedianya ruang terbuka hijau telah menghambat upaya peningkatan kualitas lingkungan permukiman, sehingga Pemerintah Provinsi Banten diharapkan memberikan bantuan pembangunannya	- Masyarakat	19 usulan	Dinas Perumahan Rakyat dan Kawasan Permukiman
		Belum tersedianya fasilitas umum (Balai Warga)	- Masyarakat	1 usulan	Dinas Perumahan Rakyat dan Kawasan Permukiman
		Kerusakan jalan di sekitar penyebrangan rel kereta api	- Masyarakat	1 usulan	Dinas Perumahan Rakyat dan Kawasan Permukiman
		kondisi turap dalam keadaan rusak yang dikhawatirkan terjadinya banjir/longsor, sehingga provinsi banten diharapkan membangun turap	- Masyarakat	3 usulan	Dinas Perumahan Rakyat dan Kawasan Permukiman
		Pembangunan/Peningkatan Kualitas PSU Permukiman (Pembangunan Jalan Lingkungan/Paving Block) A	- Masyarakat	13 usulan	Dinas Perumahan Rakyat dan Kawasan Permukiman
		kondisi rumah sudah tidak layak sehingga tidak menyehatkan dan membahayakan bagi penghuninya, Pemerintah Provinsi Banten diharapkan dapat (membangun Rumah Tidak Layak Huni)	- Masyarakat	206 usulan	Dinas Perumahan Rakyat dan Kawasan Permukiman

PROGRAM	KEGIATAN	PERMASALAHAN	KELOMPOK SASARAN	JUMLAH USULAN	PERANGKAT DAERAH
		air limbah sering meluap ke jalan membuat jalanan rusak dan jalan licin, sehingga Pemerintah Provinsi Banten diharapkan (membangun saluran pembuangan air limbah (SPAL))	- Masyarakat	1 usulan	Dinas Perumahan Rakyat dan Kawasan Permukiman
		badan jalan hampir longsor sehingga membahayakan masyarakat, Pemerintah Provinsi Banten diharapkan membangun Tembok Penahan Tanah (TPT)	- Masyarakat	2 usulan	Dinas Perumahan Rakyat dan Kawasan Permukiman
		cikande permai merupakan desa yang dekat daerah industri dan kekurangan lahan terbuka hijau untuk mengakomodasi keperluan warga sekitar perlu dibangun RTH (pembangunan Ruang Terbuka Hijau)	- Masyarakat	1 usulan	Dinas Perumahan Rakyat dan Kawasan Permukiman
		Kerusakan jalan dan kurangnya akses jalan di kawasan permukiman telah menghambat aktivitas masyarakat, sehingga Pemerintah Provinsi Banten diharapkan membangun jalan lingkungan (hotmix)	- Masyarakat	1 usulan	Dinas Perumahan Rakyat dan Kawasan Permukiman
		Kerusakan jalan di kawasan permukiman telah menghambat aktivitas masyarakat, sehingga Pemerintah Provinsi Banten diharapkan membangun jalan antar desa (betonisasi)	- Masyarakat	1 usulan	Dinas Perumahan Rakyat dan Kawasan Permukiman
		Kerusakan jalan di kawasan permukiman telah menghambat aktivitas masyarakat, sehingga Pemerintah Provinsi Banten diharapkan membangun jalan Poros Desa)	- Masyarakat	1 usulan	Dinas Perumahan Rakyat dan Kawasan Permukiman
		Kerusakan jalan di kawasan permukiman telah menghambat aktivitas masyarakat, sehingga Pemerintah Provinsi Banten	- Masyarakat	2 usulan	Dinas Perumahan Rakyat dan Kawasan Permukiman

PROGRAM	KEGIATAN	PERMASALAHAN	KELOMPOK SASARAN	JUMLAH USULAN	PERANGKAT DAERAH
		diharapkan membangun jalan lingkungan (pembangunan rabat beton)			
		Kurangnya rasa kenyamanan, kebersihan dan keindahan di lingkungan makam, sehingga Pemerintah Provinsi Banten diharapkan dapat (membangun pagar Tempat Pemakaman Umum (TPU))	- Masyarakat	1 usulan	Dinas Perumahan Rakyat dan Kawasan Permukiman
		kurangnya sarana dan prasarana air bersih untuk warga (pembangunan sarana air bersih)	- Masyarakat	7 usulan	Dinas Perumahan Rakyat dan Kawasan Permukiman
		kurangnya sarana dan prasarana serta rusaknya bangunan mck sehingga menghambat aktivitas masyarakat (pembangunan MCK)	- Masyarakat	7 usulan	Dinas Perumahan Rakyat dan Kawasan Permukiman
		kurangnya sarana dan prasarana tempat ibadah di kecamatan tunjung teja, sehingga Pemerintah Provinsi Banten diharapkan dapat membangun Masjid (pembangunan Masjid)	- Masyarakat	2 usulan	Dinas Perumahan Rakyat dan Kawasan Permukiman
		kurangnya sarana dan prasarana tempat ibadah di sekitar desa, sehingga Pemerintah Provinsi Banten diharapkan dapat (membangun musholla)	- Masyarakat	1 usulan	Dinas Perumahan Rakyat dan Kawasan Permukiman
		kurangnya sikap peduli terhadap keamanan masyarakat di daerah sekitar, sehingga pemerintah Provinsi Banten diharapkan (membangun Pos Kamling)	- Masyarakat	1 usulan	Dinas Perumahan Rakyat dan Kawasan Permukiman
Program Perumahan	Pengembangan dan Rehabilitasi Rumah Korban Bencana atau Relokasi Program Provinsi	Banyaknya RTLH di kawasan permukiman, sehingga Pemerintah Provinsi Banten diharapkan membangun Rumah Layak Huni	- Masyarakat	1 usulan	Dinas Perumahan Rakyat dan Kawasan Permukiman
		Masih banyak Rumah tak layak huni	- Masyarakat	1 usulan	Dinas Perumahan Rakyat dan Kawasan Permukiman

PROGRAM	KEGIATAN	PERMASALAHAN	KELOMPOK SASARAN	JUMLAH USULAN	PERANGKAT DAERAH
Program Peningkatan Urusan Prasarana, Sarana Dan Perumahan Umum (PSU)	Penyelenggaraan PSU	Kerusakan dan Sempitnya akses jalan menuju Jembatan Kedauung barat kec.sepatan Timur di kawasan permukiman telah menghambat aktivitas masyarakat dan menimbulkan kemacetan, sehingga Pemerintah Provinsi Banten diharapkan membangun/pelebaran jalan lingkungan	- Masyarakat	2 usulan	Dinas Perumahan Rakyat dan Kawasan Permukiman
		Kerusakan dan Sempitnya akses jalan menuju SMAN 25 Kecamatan Sepatan Timur telah menghambat aktivitas masyarakat dan para Siswa, sehingga Pemerintah Provinsi Banten diharapkan membangun/pelebaran jalan lingkungan	- Masyarakat dan Siswa-Siswi Sekolah	1 usulan	Dinas Perumahan Rakyat dan Kawasan Permukiman
		Kerusakan jalan lingkungan menghambat aktivitas masyarakat/ Belum Optimalnya perbaikan jalan Betonisasi (Peningkatan/Perbaikan Jalan	- Masyarakat	2 usulan	Dinas Perumahan Rakyat dan Kawasan Permukiman
		Kurangnya Ruang Terbuka Hijau dan Pojok UMKM bagi masyarakat Kec.Sepatan Timur.Sehingga Pemerintah Provinsi Banten diharapkan Membangun dan meningkatkan Ruang Terbuka Hijau Dan Pojok UMKM	- Masyarakat	1 usulan	Dinas Perumahan Rakyat dan Kawasan Permukiman
		Terjadi pendangkalan dan penyempitan menyebabkan fungsi Drainase lingkungan tidak optimal dan Belum optimalnya pembersihan /tertatanya saluran air	- Masyarakat	4 usulan	Dinas Perumahan Rakyat dan Kawasan Permukiman
		Masih banyak jalan lingkungan yang kurang memadai, sehingga mengganggu aktifitas masyarakat	- Masyarakat	22 usulan	Dinas Perumahan Rakyat dan Kawasan Permukiman
		Kerusakan Rumah milik warga yang tidak mampu telah membahayakan keselamatan penghuninya, sehingga pemerintah Provinsi Banten diharapkan membangun Rumah Layak Huni	- Masyarakat	2 usulan	Dinas Perumahan Rakyat dan Kawasan Permukiman

PROGRAM	KEGIATAN	PERMASALAHAN	KELOMPOK SASARAN	JUMLAH USULAN	PERANGKAT DAERAH
		Lemahnya ekonomi masyarakat, mengakibatkan tidak terbangunnya tempat tinggal yang layak untuk masyarakat kurang mampu	- Masyarakat	10 usulan	Dinas Perumahan Rakyat dan Kawasan Permukiman
		Kualitas Lingkungan Hidup Masih Rendah serta Tingginya Potensi Bencana dan Perubahan Iklim	- Masyarakat	1 usulan	Dinas Perumahan Rakyat dan Kawasan Permukiman
		Kerusakan Fasos dan Fasum di kawasan Taman Desa Kresek	- Masyarakat	1 usulan	Dinas Perumahan Rakyat dan Kawasan Permukiman
		Kerusakan jalan di kawasan permukiman telah menghambat aktivitas masyarakat untuk itu diharapkan Kepada Pemerintah Provinsi Untuk Memberikan Bantuan Pembangunan Jalan Dengan Hotmik/Aspal	- Masyarakat	1 usulan	Dinas Perumahan Rakyat dan Kawasan Permukiman
		Kerusakan jalan di kawasan permukiman telah menghambat aktivitas masyarakat untuk itu diharapkan Kepada Pemerintah Provinsi Untuk Memberikan Bantuan Pembangunan Jalan Dengan Paving Block	- Masyarakat	50 usulan	Dinas Perumahan Rakyat dan Kawasan Permukiman
		masih terdapat beberapa rumah yang tidak layak huni bagi warga kota serang	- Masyarakat	1 usulan	Dinas Perumahan Rakyat dan Kawasan Permukiman
		banyak terdapat jalan lingkungan di kelurahan teritih yang masih belum layak digunakan	- Masyarakat	2 usulan	Dinas Perumahan Rakyat dan Kawasan Permukiman
		belum adanya fasilitas air bersih bagi warga masyarakat	- Masyarakat	2 usulan	Dinas Perumahan Rakyat dan Kawasan Permukiman
		belum terbangunnya drainase yang baik di lingkungan kelurahan banjar sari sehingga saat hujan deras tiba air yang di selokan pada naik ke jalan	- Masyarakat	1 usulan	Dinas Perumahan Rakyat dan Kawasan Permukiman

PROGRAM	KEGIATAN	PERMASALAHAN	KELOMPOK SASARAN	JUMLAH USULAN	PERANGKAT DAERAH
		belum terpenuhinya kebutuhan sarana olah raga futsal dan sepak bola indoor	- Masyarakat	1 usulan	Dinas Perumahan Rakyat dan Kawasan Permukiman
		jalan lingkungan warga masih belum layak digunakan karena becek saat hujan turun	- Masyarakat	1 usulan	Dinas Perumahan Rakyat dan Kawasan Permukiman
		masih banyak jalan yang rusak dilingkungan kelurahan pasuluhan	- Masyarakat	1 usulan	Dinas Perumahan Rakyat dan Kawasan Permukiman
		masih banyak warga yang membuang sampah disembarang tempat karena belum adanya tempat pembuangan sampah yang disediakan oleh pemerintah	- Masyarakat	1 usulan	Dinas Perumahan Rakyat dan Kawasan Permukiman
		masih belum dibangun drainase di lingkungan kelurahan cipete	- Masyarakat	1 usulan	Dinas Perumahan Rakyat dan Kawasan Permukiman
		Kerusakan rumah di kawasan permukiman yang telah terkena bencana alam, sehingga Pemerintah Provinsi Banten diharapkan membangun rumah	- Masyarakat	1 usulan	Dinas Perumahan Rakyat dan Kawasan Permukiman
		Tidak ada nya sarana MCK di lingkungan kp,wantasari,kp,leuwidamar & kp.parahiang	- Masyarakat	1 usulan	Dinas Perumahan Rakyat dan Kawasan Permukiman
		Masih kekurangannya penataan parawisata telah menghambat upaya peningkatan kunjungan wisata sehingga pemerintah Provinsi Banten diharapkan memberikan bantuan pengembangan prasarana parawisata	- Masyarakat	1 usulan	Dinas Perumahan Rakyat dan Kawasan Permukiman
		Rumah terdampak bencana sehingga tidak layak huni	- Masyarakat	1 usulan	Dinas Perumahan Rakyat dan Kawasan Permukiman
		Aktifitas tempat pertemuan masyarakat belum memadai	- Masyarakat	1 usulan	Dinas Perumahan Rakyat dan Kawasan Permukiman

PROGRAM	KEGIATAN	PERMASALAHAN	KELOMPOK SASARAN	JUMLAH USULAN	PERANGKAT DAERAH
		Diperlukan pembangunan jalan lingkungan karena sudah sangat tidak layak di wilayah tersebut	- Masyarakat	1 usulan	Dinas Perumahan Rakyat dan Kawasan Permukiman
		Drainase di wilayah tersebut sudah rusak sehingga perlu adanya perbaikan supaya air hujan tidak berdampak pada ketidakyamanan jalan lingkungan	- Masyarakat	1 usulan	Dinas Perumahan Rakyat dan Kawasan Permukiman
		Jalan lingkungan di wilayah tersebut rusak dan perlu adanya perbaikan Keadaan jalan lingkungan di wilayah tersebut sudah sangat rusak sehingga perlu diperbaiki lagi	- Masyarakat	2 usulan	Dinas Perumahan Rakyat dan Kawasan Permukiman
		Jaringan air bersih sangat terbatas	- Masyarakat	6 usulan	Dinas Perumahan Rakyat dan Kawasan Permukiman
		Keadaan jalan lingkungan di wilayah tersebut sudah sangat rusak sehingga perlu diperbaiki lagi	- Masyarakat	97 usulan	Dinas Perumahan Rakyat dan Kawasan Permukiman
		Ketika curah hujan lumayan deras, Drainase di wilayah tersebut tidak berfungsi dengan baik karena sudah rusak dan harus diperbaiki supaya masyarakat sekitar merasa aman	- Masyarakat	21 usulan	Dinas Perumahan Rakyat dan Kawasan Permukiman
		Kondisi Jaringan saluran pembuangan Air Hujan di wilayah tersebut sudah waktunya diperbaiki karena tidak bekerja dengan baik ketika curah hujan tinggi.	- Masyarakat	5 usulan	Dinas Perumahan Rakyat dan Kawasan Permukiman
		Keberadaan Balai Warga setiap Kelurahan di Kota Cilegon sangat dibutuhkan untuk kegiatan warga, seperti rapat warga dan sebagainya	- Masyarakat	43 usulan	Dinas Perumahan Rakyat dan Kawasan Permukiman
		banyaknya masyarakat yang belum mempunyai Kamarmandi atau jamban	- Masyarakat	8 usulan	Dinas Perumahan Rakyat dan Kawasan Permukiman

PROGRAM	KEGIATAN	PERMASALAHAN	KELOMPOK SASARAN	JUMLAH USULAN	PERANGKAT DAERAH
		Lemahnya ekonomi masyarakat, mengakibatkan tidak terbangunnya tempat tinggal yang layak untuk masyarakat kurang mampu	- Masyarakat	10 usulan	Dinas Perumahan Rakyat dan Kawasan Permukiman
		Lemahnya ekonomi masyarakat, mengakibatkan tidak terbangunnya tempat tinggal yang layak untuk masyarakat kurang mampu Masyarakat	- Masyarakat	1 usulan	Dinas Perumahan Rakyat dan Kawasan Permukiman
		Kondis Rumah sudah tidak layak huni sehingga pemerintah Prov Banten Memberi Bantu untuk bedah rumah	- Masyarakat	1 usulan	Dinas Perumahan Rakyat dan Kawasan Permukiman
		Akibat pendangkalan dan penyempitan menyebabkan fungsi drainase tidak optimal , untuk menanggapi banjir bila hujan , melanjutkan perbaikan Saluran di sisi hilir	- Masyarakat	2 usulan	Dinas Perumahan Rakyat dan Kawasan Permukiman
		akibat pendangkalan dan Penyempitan menyebabkan fungsi Drainase tidak Optimaal sehingga pemerintah Prov Banten diharapkan membangun Drainase Kampung setu	- Masyarakat	1 usulan	Dinas Perumahan Rakyat dan Kawasan Permukiman
		Akibat terjadinya Pendangkalan dan Penyempitan menyebabkan fungsi drainase tidak optimal	- Masyarakat	3 usulan	Dinas Perumahan Rakyat dan Kawasan Permukiman
		akibat Terjadi Pendangkalan dan penyempitan menyebabkan fungsi Drainase tidak optimal sehingga Pemerintah Provinsi Banten diharapkan membangun Drainase Gg.Kaimin	- Masyarakat	1 usulan	Dinas Perumahan Rakyat dan Kawasan Permukiman
		akibat terjalinya pendangkalan dan Penyempitan menyebabkan fundi drainase tidak optimal sehingga pemerintah Prov Banten di harapkan membanan drainase di jln Pahlawan	- Masyarakat	1 usulan	Dinas Perumahan Rakyat dan Kawasan Permukiman

PROGRAM	KEGIATAN	PERMASALAHAN	KELOMPOK SASARAN	JUMLAH USULAN	PERANGKAT DAERAH
		akibat terrainase tidak optimal sehingga air ajdi nya Pendaangkalan dan Penyempitan menyebabkan fungsi drainase tidak optimal sehingga air solokan meluber ke rumah2 yang ada di sekitar	- Masyarakat	1 usulan	Dinas Perumahan Rakyat dan Kawasan Permukiman
		Akibat terjadinya Pendangkalan dan Penyempitan menyebabkan Fungsi Drainase tidak Optimal sehingga Pemerintah Prov Banten Diharapkan membangun Drainase di Amal Bakti	- Masyarakat	1 usulan	Dinas Perumahan Rakyat dan Kawasan Permukiman
		kondisi jalan rusak parah link Jln RE Martadinata	- Masyarakat	1 usulan	Dinas Perumahan Rakyat dan Kawasan Permukiman
		Kondisi Jalan Rusak di gang Bojong 001/02 sehingga warga Mengingkn Pengaspalan	- Masyarakat	1 usulan	Dinas Perumahan Rakyat dan Kawasan Permukiman
		Kondisi Jalan Rusak di Link jln Cendana III	- Masyarakat	1 usulan	Dinas Perumahan Rakyat dan Kawasan Permukiman
		Kondisi Jalan rusak parah di jln gg H Rasam	- Masyarakat	1 usulan	Dinas Perumahan Rakyat dan Kawasan Permukiman
		kondisi jalan rusak parah di link Kel Rempoa	- Masyarakat	1 usulan	Dinas Perumahan Rakyat dan Kawasan Permukiman
		Kondisi jalan Rusak Parah link Cendana I	- Masyarakat	1 usulan	Dinas Perumahan Rakyat dan Kawasan Permukiman
		kondisi jalan yang ada sekalang rusak sehingga perlu adanya pengaspalan jalan	- Masyarakat	1 usulan	Dinas Perumahan Rakyat dan Kawasan Permukiman
		Kondisi rusak Jalan parah di Link gg Buntu Kel Rempoa	- Masyarakat	1 usulan	Dinas Perumahan Rakyat dan Kawasan Permukiman

PROGRAM	KEGIATAN	PERMASALAHAN	KELOMPOK SASARAN	JUMLAH USULAN	PERANGKAT DAERAH
		lokasi belum ada Saluran air ukuran kecil hasil swadaya warga .akibatnya selalu terjadi genangan di sepanjang jalan karena saluran air kecil yang ada difungsikan sebagai tempat buangan air cucian kotor rumah tangga sekitar	- Masyarakat	1 usulan	Dinas Perumahan Rakyat dan Kawasan Permukiman
		Kerusakan Jembatan di kawasan antar desa sudah memprihatinkan dan rusak parah sehingga menghambat Perekonomian, Pendidikan serta aktifitas warga	- Masyarakat	1 usulan	Dinas Perumahan Rakyat dan Kawasan Permukiman
		Salah satu penunjang prasarana jalan yaitu tebing yang menopang ruas jalan poros desa sudah sangat memprihatinkan yang bisa menyebabkan longsor dan kecelakaan untuk itu perlu adanya pembangunan perkuatan tebing sebagai penunjang	- Masyarakat	1 usulan	Dinas Perumahan Rakyat dan Kawasan Permukiman
		Salah satu prasarana jalan yaitu tebing yang menopang ruas jalan poros desa sudah sangat memprihatinkan yang bisa menyebabkan longsor dan kecelakaan untuk itu perlu adanya pembangunan perkuatan tebing	- Masyarakat	1 usulan	Dinas Perumahan Rakyat dan Kawasan Permukiman
		Kerusakan Jalan di kawasan lingkungan sudah memprihatinkan sehingga menghambat aktifitas warga untuk itu warga berharap untuk perbaikan jalan, karena akses jalan untuk pendidikan juga perekonomian warga yang terhambat saat ini karena rusaknya jalan tersebut	- Masyarakat	1 usulan	Dinas Perumahan Rakyat dan Kawasan Permukiman
		Kerusakan Jalan saat ini tidak dapat dilalui oleh masyarakat karena kondisinya yang sudah parah, jalan tersebut adalah prasarana ekonomi warga terutama bagi para petani dan para pedagang	- Masyarakat	5 usulan	Dinas Perumahan Rakyat dan Kawasan Permukiman

PROGRAM	KEGIATAN	PERMASALAHAN	KELOMPOK SASARAN	JUMLAH USULAN	PERANGKAT DAERAH
		Masih kurangnya prasarana persampahan telah meningkatkan pencemaran lingkungan, sehingga Pemerintah Provinsi Banten diharapkan memberikan bantuan kendaraan angkutan sampah roda tiga	- Masyarakat	29 usulan	Dinas Perumahan Rakyat dan Kawasan Permukiman
		Rusak nya Drainase yang menyebabkan banjir pada jalan sehingga sering terjadinya laka lantas	- Masyarakat	1 usulan	Dinas Perumahan Rakyat dan Kawasan Permukiman
Program Perumahan	Pembangunan dan Rehabilitasi Rumah Korban Bencana atau Relokasi Program Provinsi	Kurangnya Prasarana, Sarana Dan Utilitas Umum (PSU)	- Masyarakat	1 usulan	Dinas Perumahan Rakyat dan Kawasan Permukiman
Program Prasarana, Sarana Dan Utilitas Umum (PSU)	Peningkatan Urusan Penyelenggaraan Dan Perumahan	Tidak Adanya Saluran Air	- Masyarakat	1 usulan	Dinas Perumahan Rakyat dan Kawasan Permukiman
		Tidak Adanya Sarana Ruang Terbuka Hijau	- Masyarakat	1 usulan	Dinas Perumahan Rakyat dan Kawasan Permukiman
		drainase akibat pengikisan jalan yang amblas di kawasan permukiman telah menghambat aktivitas masyarakat, sehingga Pemerintah Provinsi Banten diharapkan membangun Drainase	- Masyarakat	3 usulan	Dinas Perumahan Rakyat dan Kawasan Permukiman
		Kurangnya Fasilitas umum di bidang olahraga maka masyarakat menghimbau untuk di adakan pembangunan lapangan bulu tangkis	- Masyarakat	1 usulan	Dinas Perumahan Rakyat dan Kawasan Permukiman
		Kerusakan Jalan di Kawasan Permukiman Telah Menghambat Aktivitas Masyarakat Sehingga Pemerintah Provinsi Banten Diharapkan Membangun Jalan Lingkungan dan SPAL YUDIT.	- Masyarakat	2 usulan	Dinas Perumahan Rakyat dan Kawasan Permukiman
		Tidak adanya jembatan penyebrangan sehingga terhambatnya aktivitas masyarakat untuk diharapkan Pemerintah Provinsi untuk Memberikan	- Masyarakat	1 usulan	Dinas Perumahan Rakyat dan Kawasan Permukiman

PROGRAM	KEGIATAN	PERMASALAHAN	KELOMPOK SASARAN	JUMLAH USULAN	PERANGKAT DAERAH
		Bantuan Pembangunan jembatan penyebrangan umum			
		Kurang berjalannya air pada Saluran Air Diwilayah Desa Daon sehingga membuat genangan air diwilayah nya	- Masyarakat	1 Usulan	Dinas Perumahan Rakyat dan Kawasan Permukiman
		Kurang berjalannya air pada Saluran Air Diwilayah Desa Sindang Sono sehingga membuat genangan air diwilayah nya	- Masyarakat	1 Usulan	Dinas Perumahan Rakyat dan Kawasan Permukiman
		Kurang berjalannya air pada Saluran Air Diwilayah Kp. Benyawakan Desa Klebet sehingga membuat genangan air diwilayah nya	- Masyarakat	1 Usulan	Dinas Perumahan Rakyat dan Kawasan Permukiman
		Kurang berjalannya air pada Saluran Air Diwilayah Kp. Cadas Desa Karet sehingga membuat genangan air diwilayah nya	- Masyarakat	1 Usulan	Dinas Perumahan Rakyat dan Kawasan Permukiman
		Kurang berjalannya air pada Saluran Air Diwilayah Kp. Gembong sehingga membuat genangan air diwilayah nya	- Masyarakat	1 Usulan	Dinas Perumahan Rakyat dan Kawasan Permukiman
		Kurang berjalannya air pada Saluran Air Diwilayah Kp. Kayu Apuk Desa Klebet sehingga membuat genangan air diwilayah nya	- Masyarakat	1 Usulan	Dinas Perumahan Rakyat dan Kawasan Permukiman
		Kurang berjalannya air pada Saluran Air Diwilayah Perumahan Cluster Parahyangan sehingga membuat genangan air diwilayah nya	- Masyarakat	1 Usulan	Dinas Perumahan Rakyat dan Kawasan Permukiman
		Kurang berjalannya air pada Saluran Air Diwilayah Perumahan Griya Lebakwangi 2 Sarakan sehingga membuat genangan air diwilayah nya	- Masyarakat	1 Usulan	Dinas Perumahan Rakyat dan Kawasan Permukiman
		Kurang berjalannya air pada Saluran Air Diwilayah Perumahan Nuansa Mekarsari 2 sehingga membuat genangan air diwilayah nya	- Masyarakat	1 Usulan	Dinas Perumahan Rakyat dan Kawasan Permukiman

PROGRAM	KEGIATAN	PERMASALAHAN	KELOMPOK SASARAN	JUMLAH USULAN	PERANGKAT DAERAH
		Kurang berjalannya air pada Saluran Air Diwilayah Perumahan Permata Puri Thamarin sehingga membuat genangan air diwilayah nya	- Masyarakat	1 Usulan	Dinas Perumahan Rakyat dan Kawasan Permukiman
		Kurang berjalannya air pada Saluran Air Diwilayah Perumahan TKP I sehingga membuat genangan air diwilayah nya	- Masyarakat	1 Usulan	Dinas Perumahan Rakyat dan Kawasan Permukiman
		Kurang berjalannya air pada Saluran Air Diwilayah Perumahan Viktoria sehingga membuat genangan air diwilayah nya	- Masyarakat	1 Usulan	Dinas Perumahan Rakyat dan Kawasan Permukiman
		Kurang berjalannya air pada Saluran Air Diwilayah Perumahan Villa Permata Sarakan sehingga membuat genangan air diwilayah nya	- Masyarakat	1 Usulan	Dinas Perumahan Rakyat dan Kawasan Permukiman
		Kurang berjalannya air pada Saluran Air Diwilayah Perumahan Villa Permata Sarakan sehingga membuat genangan air diwilayah nya	- Masyarakat	1 Usulan	Dinas Perumahan Rakyat dan Kawasan Permukiman
		Kurang berjalannya air pada Saluran Air Diwilayah perum duta asri 2 sehingga membuat genangan air diwilayah nya	- Masyarakat	2 Usulan	Dinas Perumahan Rakyat dan Kawasan Permukiman
		Kurang berjalannya air pada Saluran Air Diwilayah perum permata sepatan sehingga membuat genangan air diwilayah nya	- Masyarakat	1 Usulan	Dinas Perumahan Rakyat dan Kawasan Permukiman
		Kurangnya Sarana Prasarana Gapura	- Masyarakat	1 Usulan	Dinas Perumahan Rakyat dan Kawasan Permukiman
		Masyarakat banyak mengeluh terkait adanya air bersih di wilayah Kp. Nagrek	- Masyarakat	1 Usulan	Dinas Perumahan Rakyat dan Kawasan Permukiman
		Masyarakat banyak mengeluh terkait adanya air bersih di wilayah Kp.onom	- Masyarakat	1 Usulan	Dinas Perumahan Rakyat dan Kawasan Permukiman

PROGRAM	KEGIATAN	PERMASALAHAN	KELOMPOK SASARAN	JUMLAH USULAN	PERANGKAT DAERAH
		Masyarakat banyak mengeluh terkait adanya air bersih di wilayah kp. Pandan indah	- Masyarakat	1 Usulan	Dinas Perumahan Rakyat dan Kawasan Permukiman
		Masyarakat banyak mengeluh terkait adanya air bersih di wilayah kp. Pulo Ceger	- Masyarakat	1 Usulan	Dinas Perumahan Rakyat dan Kawasan Permukiman
		Pembangunan Balai Warga agar integritas sosial masyarakat, (acara rapat-rapat, pertemuan serta kegiatan lainnya)	- Masyarakat	8 Usulan	Dinas Perumahan Rakyat dan Kawasan Permukiman
		Kondisi jalan becek saat hujan	- Masyarakat	4 Usulan	Dinas Perumahan Rakyat dan Kawasan Permukiman
		Kondisi jalan hancur	- Masyarakat	6 Usulan	Dinas Perumahan Rakyat dan Kawasan Permukiman
		Kondisi jalan sangat tidak layak	- Masyarakat	2 Usulan	Dinas Perumahan Rakyat dan Kawasan Permukiman
		Kondisi jalan yang tidak memadai	- Masyarakat	1 usulan	Dinas Perumahan Rakyat dan Kawasan Permukiman
		Kondisi jalan tidak baik	- Masyarakat	3 usulan	Dinas Perumahan Rakyat dan Kawasan Permukiman
		Kondisi jalan tidak prima	- Masyarakat	1 usulan	Dinas Perumahan Rakyat dan Kawasan Permukiman
		Penataan jalan	- Masyarakat	1 usulan	Dinas Perumahan Rakyat dan Kawasan Permukiman
		Perlu adanya pemerataan jalan	- Masyarakat	1 usulan	Dinas Perumahan Rakyat dan Kawasan Permukiman

PROGRAM	KEGIATAN	PERMASALAHAN	KELOMPOK SASARAN	JUMLAH USULAN	PERANGKAT DAERAH
		Perlu ada nya perbaikan	- Masyarakat	1 usulan	Dinas Perumahan Rakyat dan Kawasan Permukiman
		Perlu adNya bantuan penataan jalan paving block	- Masyarakat	1 Usulan	Dinas Perumahan Rakyat dan Kawasan Permukiman
		Jalan antara RT.006 dan 005 RW.08, menuju mushola Al Iklas, Kel. Larangan Selatan, kec. Larangan yang dulu pernah dikonblok sekarang rusak parah sepanjang 40 m x 2.5 m. dan ada jembatan kali panjang 7m lebar 3 m sudah tidak layak lagi.	- Masyarakat	1 Usulan	Dinas Perumahan Rakyat dan Kawasan Permukiman
		Kerusakan jalan lingkungan yang pernah diaspal tahun 2017 sampai skrng belum pernah lagi sekarang sudah rusak dan berlubang dan hanya diurug tanah jadiilah becek dan kotor	- Masyarakat	1 Usulan	Dinas Perumahan Rakyat dan Kawasan Permukiman
		Pembuatan gorong-gorong/udit sebanyak 6 Lokasi dilingkungan RW. 008, kel Larangan Selatan, Kec. Larangan	- Masyarakat	2 Usulan	Dinas Perumahan Rakyat dan Kawasan Permukiman
		Sepanjang Jln. Hos Cokroaminoto dari kreo sampai dengan Pasar Cileduk baik kanan kiri belum ada Granase dan Trotoar	- Masyarakat	1 usulan	Dinas Perumahan Rakyat dan Kawasan Permukiman
		Warga RW. 08 Kel. Larangan Selatan mengharapkan adanya Pengeboran air bersih atau adanya pemasangan PDAM, karena warga tersebut jarang sekali adanya air bersih adanya air kuning dan berminyak sehingga tidak dapat untuk kebutuhan sehari-hari	- Masyarakat	1 usulan	Dinas Perumahan Rakyat dan Kawasan Permukiman
		Ruas Jalan Menuju Pemakaman	- Masyarakat	2 usulan	Dinas Perumahan Rakyat dan Kawasan Permukiman

PROGRAM	KEGIATAN	PERMASALAHAN	KELOMPOK SASARAN	JUMLAH USULAN	PERANGKAT DAERAH
		warga masih belum menyadari terkait kesehatan dan masih menggunakan air sumur dan sungai	- Masyarakat	1 usulan	Dinas Perumahan Rakyat dan Kawasan Permukiman
		jalan lingkungan yang rusak	- Masyarakat	6 Usulan	Dinas Perumahan Rakyat dan Kawasan Permukiman
		kondisi aliran air yang kurang berfungsi dengan baik	- Masyarakat	23 Usulan	Dinas Perumahan Rakyat dan Kawasan Permukiman
		kondisi saluran pembuangan air limbah perumahan	- Masyarakat	1 usulan	Dinas Perumahan Rakyat dan Kawasan Permukiman
		masyarakat berharap adanya perbaikan jalan lingkungan	- Masyarakat	1 usulan	Dinas Perumahan Rakyat dan Kawasan Permukiman
		Pembangunan atau perbaikan jalan	- Masyarakat	1 usulan	Dinas Perumahan Rakyat dan Kawasan Permukiman
		Pembangunan Ruang terbuka hijau	- Masyarakat	1 usulan	Dinas Perumahan Rakyat dan Kawasan Permukiman
		Saluran kurang berfungsi	- Masyarakat	1 usulan	Dinas Perumahan Rakyat dan Kawasan Permukiman
		Akibat terjadinya pendangkalan dan penyempitan menyebabkan fungsi drainase tidak optimal, sehingga pemerintah Provinsi Banten diharapkan membangun drainase lingkungan ciwandan	- Masyarakat	1 Usulan	Dinas Perumahan Rakyat dan Kawasan Permukiman
		Masih seringnya terjadinya banjir di Kota Cilegon	- Masyarakat	1 usulan	Dinas Perumahan Rakyat dan Kawasan Permukiman
		Minimnya bak penampung sampah dan belum adanya alat pengelolaan sampah organik	- Masyarakat	1 usulan	Dinas Perumahan Rakyat dan Kawasan Permukiman

PROGRAM	KEGIATAN	PERMASALAHAN	KELOMPOK SASARAN	JUMLAH USULAN	PERANGKAT DAERAH
		Pemeliharaan jalan yang kondisinya rusak	- Masyarakat	1 usulan	Dinas Perumahan Rakyat dan Kawasan Permukiman
		Perbaikan jalan perbatasan cilegon dari kampung gedung ingas (Bojonegara) sampai kelungkungan langon (Pulomerak)	- Masyarakat	1 Usulan	Dinas Perumahan Rakyat dan Kawasan Permukiman
		Rusaknya kondisi jalan protokol di jalan raya Ciwandan banyak berlubang	- Masyarakat	1 usulan	Dinas Perumahan Rakyat dan Kawasan Permukiman
		Seringnya terjadi banjir yang diakibatkan oleh dangkalnya kali dan kurang lebarnya sodetan	- Masyarakat	1 usulan	Dinas Perumahan Rakyat dan Kawasan Permukiman
		Seringnya terjadi banjir yang diakibatkan oleh gorong-gorong yang tidak berfungsi dengan baik	- Masyarakat	1 Usulan	Dinas Perumahan Rakyat dan Kawasan Permukiman
		Seringnya terjadi banjir yang diakibatkan oleh tidak berfungsinya saluran gorong-gorong	- Masyarakat	1 Usulan	Dinas Perumahan Rakyat dan Kawasan Permukiman
		Sering terjadinya banjir diakibatkan oleh tidak berfungsinya drainase dengan baik sehingga perlu perawatan	- Masyarakat	1 Usulan	Dinas Perumahan Rakyat dan Kawasan Permukiman
		Akibat Kesulitan untuk memperoleh air bersih sehingga Pemerintah Provinsi Banten diharapkan membangun IPAL sumur bor beserta saluran pipa ke rumah-rumah warga	- Masyarakat	1 Usulan	Dinas Perumahan Rakyat dan Kawasan Permukiman
		Belum adanya tempat Yang dapat menampung warga dalam kegiatan keagamaan atau yang lainnya, sehingga Pemerintah Provinsi Banten diharapkan Membangun Majelis / pendopo.	- Masyarakat	1 Usulan	Dinas Perumahan Rakyat dan Kawasan Permukiman
		kondisi Rumah Ibadah (mesjid Al-Ikhlas) yang sudah lapuk serta kurang dapat menampung warga dalam kegiatan keagamaan sehingga Pemerintah Provinsi	- Masyarakat	1 Usulan	Dinas Perumahan Rakyat dan Kawasan Permukiman

PROGRAM	KEGIATAN	PERMASALAHAN	KELOMPOK SASARAN	JUMLAH USULAN	PERANGKAT DAERAH
		Banten diharapkan membangun Rumah Ibadah tersebut			
		Jalan lingkungan yang menuju ke desa bunar perlu perbaikan	- Masyarakat	1 Usulan	Dinas Perumahan Rakyat dan Kawasan Permukiman
		Jalan menuju Pemakaman umum masih tanah dan licin bila musim hujan	- Masyarakat	1 Usulan	Dinas Perumahan Rakyat dan Kawasan Permukiman
		mok di lingkungan pondok pesantren perlu perbaikan	- Masyarakat dan Santri	1 Usulan	Dinas Perumahan Rakyat dan Kawasan Permukiman
		Belum optimalnya penyediaan lapangan pekerjaan telah mengakibatkan angka pengangguran terus mengalami peningkatan, sehingga Pemerintah Provinsi Banten diharapkan memberikan bantuan pelatihan Make Up Dasar	- Masyarakat	4 Usulan	Dinas Perumahan Rakyat dan Kawasan Permukiman
		Belum optimalnya penyediaan lapangan pekerjaan telah mengakibatkan angka pengangguran terus mengalami peningkatan, sehingga Pemerintah Provinsi Banten diharapkan memberikan bantuan pelatihan sablon kaos	- Masyarakat	4 Usulan	Dinas Perumahan Rakyat dan Kawasan Permukiman
		BELUM ADANYA SALURAN AIR YANG MEMADAI SEHINGGA AIR MELUAP HINGGA KE JALAN DAN MENGGAKIBATKAN BANJIR PADA SAAT HUJAN	- Masyarakat	23 usulan	Dinas Perumahan Rakyat dan Kawasan Permukiman
		Masih kurangnya sarana tempat sampah telah meningkatnya tumpukan sampah dan pencemaran lingkungan, Pemerintah Provinsi Banten diharapkan memberikan bantuan tempat sampah yang bisa di angkut menggunakan truk	- Masyarakat	1 Usulan	Dinas Perumahan Rakyat dan Kawasan Permukiman

PROGRAM	KEGIATAN	PERMASALAHAN	KELOMPOK SASARAN	JUMLAH USULAN	PERANGKAT DAERAH
		rusaknya jalan pavingblok yang menyebabkan bergelombang dan berlubangnya jalan, diharapkan Pemerintah Provinsi Banten memperbaiki / mengganti pavingblok tersebut agar kembali rata dan nyaman	- Masyarakat	1 Usulan	Dinas Perumahan Rakyat dan Kawasan Permukiman
		terjadinya erosi di bibir kali yang melintasi kompleks perumahan polri di Batuceper, diharapkan dibangun turap di sepanjang bibir kali tersebut	- Masyarakat	1 Usulan	Dinas Perumahan Rakyat dan Kawasan Permukiman
		Warga menghendaki adanya pemagararan Tempat Pemakaman Umum(TPU)	- Masyarakat	1 Usulan	Dinas Perumahan Rakyat dan Kawasan Permukiman
		Diharapkan Pemerintah dapat membangun jalan tersebut	- Masyarakat	1 Usulan	Dinas Perumahan Rakyat dan Kawasan Permukiman
		Jalan penghubung Cibaga,Mangunreja dan Sumuranja Jalan tersebut merupakan jalan akses sering terjadi kecelakaan Pemerintah diharapkan dapat membangun jalan tersebut dengan Hotmik.	- Masyarakat	1 Usulan	Dinas Perumahan Rakyat dan Kawasan Permukiman
		jalan tersebut tidak layak untuk dilalui dan banyak kubangan sehingga banyak pengendara roda dua terjatuh	- Masyarakat	1 Usulan	Dinas Perumahan Rakyat dan Kawasan Permukiman
		Kerusakan Jalan dikawasan Permukiman akses menuju Wakaf Kuburan	- Masyarakat	1 Usulan	Dinas Perumahan Rakyat dan Kawasan Permukiman
		Masyarakat keluhkan taguihan air disetrakan dengan Perumahan elit	- Masyarakat	1 Usulan	Dinas Perumahan Rakyat dan Kawasan Permukiman
		Masyarakat meminta jalan tersebut segera dibangun mengingat jalan tersebut sudah rusak	- Masyarakat	2 Usulan	Dinas Perumahan Rakyat dan Kawasan Permukiman

PROGRAM	KEGIATAN	PERMASALAHAN	KELOMPOK SASARAN	JUMLAH USULAN	PERANGKAT DAERAH
		Masyarakat mengharapkan adanya tempat pembangunan tempat pembuangan sampah sementara	- Masyarakat	1 Usulan	Dinas Perumahan Rakyat dan Kawasan Permukiman
		Masyarakat mengharapkan Perhatian dari Pemerintah Provinsi Banten Terkait Saluran Air Sepanjang Jalan Nasional, agar dikala musim hujan Air meluap ke jalan sampai menggenang ke Permukiman Warga	- Masyarakat	1 Usulan	Dinas Perumahan Rakyat dan Kawasan Permukiman

Sumber Data : SIPD Tahun 2023

BAB V

ARAH KEBIJAKAN PEMBANGUNAN KABUPATEN/KOTA

5.1 Arahan Kebijakan Pembangunan Pemerintah Kabupaten/Kota

Pembangunan daerah merupakan bagian integral dari pembangunan nasional, sehingga pembangunan daerah harus mendukung pencapaian target kinerja pembangunan nasional. Dalam rangka pelaksanaan pembangunan daerah, daerah sesuai dengan kewenangannya menyusun rencana pembangunan daerah sebagai satu kesatuan dalam sistem perencanaan pembangunan nasional. Rencana pembangunan daerah perlu dikoordinasikan, disinergikan, dan diharmonisasikan. Undang-Undang Nomor 25 Tahun 2004 tentang Sistem Perencanaan Pembangunan Nasional mengamanatkan kepada Gubernur untuk menyelenggarakan koordinasi, integrasi, sinkronisasi, dan sinergi perencanaan pembangunan antar kabupaten/kota.

Koordinasi, integrasi, sinkronisasi, dan sinergi perencanaan pembangunan tersebut merupakan bagian dari pengendalian dan evaluasi terhadap pembangunan daerah kabupaten/kota, sebagai pelaksana tugas Gubernur selaku wakil Pemerintah Pusat, sebagaimana dimaksud Undang-Undang Pemerintahan Daerah. Salah satu aspek dari pengendalian dan evaluasi pembangunan daerah adalah pengendalian terhadap perumusan kebijakan perencanaan pembangunan daerah yang mencakup seluruh kabupaten/kota yang ada di daerah provinsi tersebut.

Pada prioritas pembangunan Provinsi Banten Tahun 2024 memperhatikan target Pembangunan Wilayah, Prioritas Pembangunan Wilayah, dan Proyek Prioritas Strategis dalam RPJMN Tahun 2020-2024, RKP 2024 maupun Rencana Pembangunan Daerah Provinsi Banten tahun 2023-2026.

Dukungan pemerintah kabupaten/kota terhadap target dan sasaran pembangunan pemerintah maupun pemerintah provinsi diimplementasikan berdasarkan RPJMD kabupaten/kota melalui arahan kebijakan pembangunan kabupaten/kota.

Pengembangan Sektor Unggulan

- Pengembangan komoditas unggulan perikanan budidaya yaitu peningkatan produksi perikanan budidaya (ikan dan rumput laut).

Pengembangan Daerah Tertinggal, Kawasan Perbatasan, Perdesaan, dan Transmigrasi

- Pembangunan Desa Terpadu;
- Pembangunan Kawasan Perdesaan Prioritas Nasional Pandeglang;
- Pemulihan Pasca Bencana Daerah Terdampak di Kawasan Pesisir Selat Sunda.

Kelembagaan dan Keuangan Daerah

- Peningkatan kapasitas pemerintahan daerah dan hubungan pusat-daerah di provinsi Banten;
- Peningkatan Pelayanan Pertanahan;
- Penyelenggaraan Penataan Ruang.

Dalam Rancangan Rencana Kerja Pemerintah (RKP) Tahun 2024, pada Strategi Pengembangan Wilayah Jawa-Bali di Provinsi Banten sesuai lokus di wilayah Kabupaten Pandeglang yaitu:

- Strategi percepatan pertumbuhan dan transformasi: mempercepat realisasi investasi dan beroperasinya 5 KI dan 6 KEK; dan di wilayah Provinsi Banten yaitu KI Pancapuri (Kabupaten Serang dan Kota Cilegon) KEK Tanjung Lesung (Kabupaten Pandeglang); melalui optimalisasi paket-paket insentif fiskal dan nonfiskal yang disesuaikan dengan potensi/tema pengembangan kawasan;
- Strategi penguatan ketahanan bencana: pada wilayah ujung barat (Kabupaten Serang Pandeglang Lebak) dan pesisir selatan Pulau Jawa upaya difokuskan untuk mengantisipasi ancaman bencana gempa tektonik, tsunami, dan tanah longsor.

Perencanaan berdasarkan pendekatan tematik dalam RKPD 2024 yang membutuhkan dukungan dari unsur baik Pemerintah Provinsi, Pemerintah Kabupaten/Kota serta unsur pendukung lainnya sesuai dengan konsep *pentahelix* pembangunan yaitu unsur Pemerintah, akademisi, badan atau pelaku usaha, masyarakat atau komunitas, dan media.

Perencanaan berdasarkan pendekatan tematik dalam RKPD 2024 pada wilayah Kabupaten Pandeglang yaitu:

5. Pembangunan gedung strategis; berupa revitalisasi kawasan cagar budaya/peziarahan: makam Syech Maulana Yusuf – Cikadueun;
6. Peningkatan kualitas kawasan permukiman kumuh;
7. Pengembangan destinasi pariwisata dan ekonomi kreatif pada aset provinsi di Situ Gede;
8. Pengelolaan Tahura;
9. Pembangunan USB, RKB dan bangunan pendukung SMA, SMK dan SKh;
10. Pembangunan RSUD Labuan;
11. Optimalisasi pelabuhan perikanan Cikeusik dan Labuan;
12. Optimalisasi Balai Perikanan Budidaya Curug Barang dan Cigorondong;
13. Pembangunan Jalan Usaha Tani (JUT);
14. Irigasi tersier dan perpipaan;
15. Kawasan industri, hilirisasi industri dan pembangunan SIKIM di Bojong.

Dalam pencapaian tujuan dan sasaran dari visi misi RKPD Provinsi Banten memerlukan dukungan dari pemerintah kabupaten/kota termasuk Kabupaten Pandeglang, yang diterjemahkan berdasarkan arahan kebijakan pembangunan pada RPJMD Kabupaten Pandeglang, sebagai berikut:

Tabel 5. 2
Arah Kebijakan Pembangunan Kabupaten Pandeglang

Misi RPJPD	Fokus Kebijakan	Arahan Kebijakan Pembangunan pada RPJMD Kabupaten Pandeglang
Misi 1	<p><i>Peningkatan pemahaman, penghayatan dan implementasi norma agama dan nilai budaya dalam kehidupan bermasyarakat</i></p> <ul style="list-style-type: none"> • Pelestarian dan aktualisasi norma agama dan nilai budaya • Fasilitasi Peningkatan sarana dan prasarana keagamaan dan budaya • Revitalisasi peran dan fungsi kelembagaan keagamaan dan kebudayaan 	<ul style="list-style-type: none"> • Pemantapan kualitas kinerja layanan pendidikan dan kesehatan
	<p><i>Peningkatan akses masyarakat terhadap pelayanan pendidikan yang bermutu dan terjangkau</i></p> <ul style="list-style-type: none"> • Pengembangan dan peningkatan sarana dan prasarana pendidikan 	

Misi RPJPD	Fokus Kebijakan	Arahan Kebijakan Pembangunan pada RPJMD Kabupaten Pandeglang
	<ul style="list-style-type: none"> Fasilitasi bantuan dan jaminan sosial bagi PMKS 	
	<p><i>Peningkatan kesempatan kerja, produktivitas tenaga kerja dan kesempatan berusaha</i></p> <ul style="list-style-type: none"> Fasilitasi peningkatan kapasitas pelayanan lembaga ketenagakerjaan Fasilitasi pembinaan, pendidikan dan pelatihan ketenagakerjaan Fasilitasi kerjasama ketenagakerjaan dengan dunia usaha Fasilitasi penyelesaian perselisihan hubungan industrial Fasilitasi penumbuhan kewirausahaan 	<ul style="list-style-type: none"> Percepatan pemulihan ekonomi dan sosial melalui strategi penanggulangan kemiskinan daerah.
	<p><i>Peningkatan taraf kesejahteraan dan kemandirian transmigran</i></p> <ul style="list-style-type: none"> Fasilitasi penciptaan lapangan kerja dan atau kesempatan berusaha Fasilitasi pelayanan perpindahan penduduk sesuai kebutuhan dan potensi sumberdaya Peningkatan kerjasama penyelenggaraan transmigrasi dengan daerah lain 	<ul style="list-style-type: none"> Percepatan pemulihan ekonomi dan sosial melalui strategi penanggulangan kemiskinan daerah.
	<p>Peningkatan kapasitas perempuan, perlindungan anak serta keberdayaan masyarakat dan desa</p> <ul style="list-style-type: none"> Fasilitasi dan pembinaan kapasitas kelembagaan perempuan dan perlindungan anak Pembinaan dan pelatihan keterampilan dan manajemen usaha bagi perempuan Peningkatan pelayanan pemberdayaan masyarakat dan desa Peningkatan kapasitas manajemen kelembagaan desa Peningkatan kapasitas pemerintah desa/kelurahan Fasilitasi manajemen penyelenggaraan pembangunan partisipatif 	<ul style="list-style-type: none"> Percepatan pemulihan ekonomi dan sosial melalui strategi penanggulangan kemiskinan daerah.
	<p><i>Peningkatan partisipasi aktif masyarakat dalam pengendalian penduduk</i></p> <ul style="list-style-type: none"> Peningkatan fasilitasi kapasitas kelembagaan keluarga berencana Fasilitasi peningkatan kualitas pelayanan keluarga berencana 	<ul style="list-style-type: none"> Percepatan pemulihan ekonomi dan sosial melalui strategi penanggulangan kemiskinan daerah.

Misi RPJPD	Fokus Kebijakan	Arahan Kebijakan Pembangunan pada RPJMD Kabupaten Pandeglang
	<ul style="list-style-type: none"> • Fasilitasi aksesibilitas pasar • Fasilitasi kerjasama perdagangan • Pembinaan, pengembangan dan pendayagunaan teknologi tepat guna dalam pengembangan produk pertanian, perkebunan, kehutanan dan kelautan 	
	<p><i>Optimalisasi produktivitas dan pasar produk industri berbasis sumberdaya lokal</i></p> <ul style="list-style-type: none"> • Optimalisasi dan pengembangan industri pengolahan berbasis sumberdaya lokal yang ramah lingkungan • Pengembangan produk dan perluasan pasar industri kreatif dan industri strategis yang berorientasi ekspor • Fasilitasi aksesibilitas pasar • Fasilitasi kemitraan usaha antara pelaku industri besar dengan pelaku industri kecil dan menengah • Pengembangan dan peningkatan kualitas produk industri kecil dan menengah yang mendukung produk utama industri besar 	<ul style="list-style-type: none"> • Peningkatan sarana dan prasarana fasilitas investasi daerah.
	<p><i>Diversifikasi produk dan peningkatan kualitas produk perdagangan yang berorientasi pasar</i></p> <ul style="list-style-type: none"> • Fasilitasi kerjasama perdagangan • Fasilitasi kemitraan usaha antara pelaku usaha perdagangan besar (modern) dengan pelaku usaha perdagangan kecil dan menengah (tradisional) • Pengembangan dan peningkatan kualitas produk perdagangan yang berorientasi pasar 	<ul style="list-style-type: none"> • Peningkatan sarana dan prasarana fasilitas investasi daerah.
	<p><i>Diversifikasi produk wisata dan peningkatan kualitas pelayanan jasa pariwisata</i></p> <ul style="list-style-type: none"> • Pembinaan keterampilan dan keahlian SDM pariwisata • Fasilitasi promosi, pemasaran dan kerjasama pariwisata • Penataan dan pengembangan destinasi pariwisata • Pengembangan dan peningkatan sarana prasarana pariwisata • Fasilitasi kemitraan sinergis antara pelaku usaha pariwisata 	<ul style="list-style-type: none"> • Pemantapan pengelolaan potensi sektor unggulan ekonomi daerah

Misi RPJPD	Fokus Kebijakan	Arahan Kebijakan Pembangunan pada RPJMD Kabupaten Pandeglang		
	<i>Peningkatan pelayanan bandar udara</i>	<ul style="list-style-type: none"> • Pengelolaan bandar udara yang ada • Pengembangan bandar udara perintis di wilayah selatan 	<ul style="list-style-type: none"> • Pemantapan infrastruktur 	kualitas
	<i>Peningkatan pengelolaan sumberdaya air</i>	<ul style="list-style-type: none"> • Peningkatan pengelolaan sumberdaya air (sungai, waduk, embung, situ) • Pengembangan dan peningkatan jaringan irigasi 	<ul style="list-style-type: none"> • Pemantapan infrastruktur 	kualitas
	<i>Pengelolaan pengendalian banjir</i>	<ul style="list-style-type: none"> • Pengelolaan prasarana pengendalian banjir • Peningkatan kapasitas dan kualitas jaringan drainase 	<ul style="list-style-type: none"> • Pemantapan infrastruktur 	kualitas
	<i>Peningkatan pelayanan air bersih</i>	<ul style="list-style-type: none"> • Peningkatan kapasitas dan kualitas sarana prasarana air bersih 	<ul style="list-style-type: none"> • Pemantapan infrastruktur 	kualitas
	<i>Peningkatan pengelolaan persampahan dan air limbah</i>	<ul style="list-style-type: none"> • Penataan dan pengembangan persampahan (TPA, TPS dan limbah komunal) • Pengembangan kerjasama manajemen pengelolaan sampah dan limbah regional 	<ul style="list-style-type: none"> • Pemantapan infrastruktur 	kualitas
	<i>Peningkatan pelayanan energi dan listrik</i>	<ul style="list-style-type: none"> • Penataan dan pengembangan jaringan energi dan listrik • Peningkatan pemanfaatan energi alternatif • Peningkatan pelayanan jaringan listrik pedesaan 	<ul style="list-style-type: none"> • Pemantapan infrastruktur 	kualitas
	<i>Peningkatan pelayanan telekomunikasi dan informatika</i>	<ul style="list-style-type: none"> • Penataan dan pengembangan jaringan telekomunikasi dan informatika secara terpadu • Fasilitasi pengembangan sarana dan teknologi telekomunikasi dan informatika di pedesaan 	<ul style="list-style-type: none"> • Pemantapan infrastruktur 	kualitas
	<i>Peningkatan pengembangan perumahan layak huni dan terjangkau</i>	<ul style="list-style-type: none"> • Fasilitasi pembangunan perumahan bagi masyarakat kurang mampu • Fasilitasi usaha pengembangan perumahan 	<ul style="list-style-type: none"> • Pemantapan infrastruktur 	kualitas
	<i>Penataan dan pembangunan gedung serta revitalisasi kawasan kumuh</i>	<ul style="list-style-type: none"> • Peningkatan daya dukung prasarana dan sanitasi lingkungan permukiman • Fasilitasi relokasi kawasan permukiman kumuh 	<ul style="list-style-type: none"> • Pemantapan infrastruktur 	kualitas

Misi RPJPD	Fokus Kebijakan	Arahan Kebijakan Pembangunan pada RPJMD Kabupaten Pandeglang
	<ul style="list-style-type: none"> • Fasilitasi pelayanan umum pemerintahan pusat dan daerah • Peningkatan kualitas perencanaan, pengendalian, pengawasan dan evaluasi pelaksanaan rencana pembangunan daerah 	
	<p><i>Peningkatan kerjasama pembangunan</i></p> <ul style="list-style-type: none"> • Peningkatan kerjasama pemerintahan dengan pemerintah daerah lain • Peningkatan kerjasama pemerintah dengan dunia usaha, LSM, Ormas, Perguruan Tinggi 	
	<p><i>Peningkatan kualitas pelayanan publik</i></p> <ul style="list-style-type: none"> • Penataan dan optimalisasi penyelenggaraan standar pelayanan minimal pelayanan publik • Peningkatan kapasitas dan kualitas sumber daya pelayanan publik • Desentralisasi secara bertahap kewenangan pelayanan publik <p>Peningkatan kualitas pelayanan informasi pembangunan daerah</p> <p>Peningkatan dan pembinaan koordinasi dengan pemerintahan kab/kota dan instansi vertikal</p>	
	<p><i>Peningkatan kapasitas pendapatan serta pengelolaan keuangan dan aset daerah</i></p> <ul style="list-style-type: none"> • Ekstensifikasi, intensifikasi dan optimalisasi sumber dan kapasitas pendapatan daerah • Peningkatan kapasitas belanja daerah berorientasi pada kebutuhan masyarakat dan pelayanan publik • Peningkatan kualitas penyelenggaraan tata kelola keuangan daerah 	
	<p><i>Peningkatan partisipasi aktif masyarakat dan dunia usaha dalam pembiayaan pembangunan daerah</i></p> <ul style="list-style-type: none"> • Peningkatan kapasitas dan kualitas pembiayaan swadaya masyarakat • Pengembangan dan peningkatan kualitas kemitraan dan kerjasama operasional dengan pihak swasta dalam pembiayaan dan pelaksanaan pembangunan daerah 	
	<p><i>Fasilitasi Pembinaan daerah otonom baru</i></p> <ul style="list-style-type: none"> • Pembinaan manajemen tata kelola pemerintahan 	

Arah pembangunan wilayah yang diamanatkan dalam RPJMN 2020-2024 di Provinsi Banten dengan lokus di Kabupaten Lebak yaitu :

Pengembangan Sektor Unggulan

- Pengembangan komoditas unggulan kopi;
- Pengembangan komoditas unggulan lada, pala, dan cengkeh.

Pengembangan Kawasan Perkotaan

- Pembangunan Kota Baru Maja.

Pengembangan Daerah Tertinggal, Kawasan Perbatasan, Perdesaan, dan Transmigrasi

- Pembangunan Desa Terpadu;
- Pemulihan pasca bencana daerah terdampak di kawasan pesisir Selat Sunda.

Kelembagaan dan Keuangan Daerah

- Peningkatan kapasitas pemerintahan daerah dan hubungan pusat-daerah di Provinsi Banten;
- Peningkatan pelayanan pertanahan;
- Penyelenggaraan penataan ruang.

Dalam Rancangan Rencana Kerja Pemerintah (RKP) Tahun 2024, pada Strategi Pengembangan Wilayah Jawa-Bali di Provinsi Banten sesuai lokus di wilayah Kabupaten Lebak yaitu:

Strategi penguatan ketahanan bencana: pada wilayah ujung barat (Kabupaten Serang Pandeglang Lebak) dan pesisir selatan Pulau Jawa upaya difokuskan untuk mengantisipasi ancaman bencana gempa tektonik, tsunami, dan tanah longsor.

Perencanaan berdasarkan pendekatan tematik dalam RKPD 2024 yang membutuhkan dukungan dari unsur baik Pemerintah Provinsi, Pemerintah Kabupaten/Kota serta unsur pendukung lainnya sesuai dengan konsep *pentahelix* pembangunan yaitu unsur Pemerintah, akademisi, badan atau pelaku usaha, masyarakat atau komunitas, dan media.

Proyek Strategis Provinsi tahun 2024 pada RPD Provinsi Banten Tahun 2023-2026 di Kabupaten Lebak:

1. Peningkatan Kapasitas Jalan
 - Peningkatan status jalan ruas jalan eks kabupaten/kota (60 km);
 - Rehabilitasi dan pemeliharaan berkala jalan.
2. Rehabilitasi daerah irigasi pada 20 daerah irigasi (kewenangan provinsi);
3. Pengelolaan Situ pada Waduk Cikoncang;
4. IPAL Regional WKP III;
5. Pengembangan destinasi pariwisata dan ekonomi kreatif pada aset provinsi di Cikoncang;
6. Pembangunan RSUD Ciligrang;
7. Optimalisasi Pelabuhan Perikanan Binuangeun;
8. Pembangunan Jalan Usaha Tani (JUT);
9. Irigasi tersier dan perpipaan;
10. Kawasan industri, hilirisasi industri dan pembangunan SIKIM di Leles;
11. Rehab bangunan gedung panti terpadu Dinas Sosial Provinsi Banten.

Dalam pencapaian tujuan dan sasaran dari visi misi RKPD Provinsi Banten memerlukan dukungan dari pemerintah kabupaten/kota termasuk Kabupaten Lebak, yang diterjemahkan berdasarkan arahan kebijakan pembangunan pada RPJMD Kabupaten Lebak, sebagai berikut :

Tabel 5. 4
Arah Kebijakan Pembangunan Kabupaten Lebak

Misi RPJPD	Fokus Kebijakan	Arahan Kebijakan Pembangunan pada RPJMD Kabupaten Lebak
Misi 1	<p><i>Peningkatan pemahaman, penghayatan dan implementasi norma agama dan nilai budaya dalam kehidupan bermasyarakat</i></p> <ul style="list-style-type: none"> • Pelestarian dan aktualisasi norma agama dan nilai budaya • Fasilitasi Peningkatan sarana dan prasarana keagamaan dan budaya • Revitalisasi peran dan fungsi kelembagaan keagamaan dan kebudayaan 	<ul style="list-style-type: none"> • Meningkatkan pemanfaatan potensi pariwisata dan kebudayaan bagi masyarakat, pemeliharaan desa adat

Misi RPJPD	Fokus Kebijakan	Arahan Kebijakan Pembangunan pada RPJMD Kabupaten Lebak
	<ul style="list-style-type: none"> • Pengembangan dan peningkatan kualitas prasarana dan sarana pelayanan sosial • Pembinaan dan peningkatan akses PMKS terhadap pelayanan kesejahteraan sosial • Pelayanan dan rehabilitasi sosial • Fasilitasi bantuan dan jaminan sosial bagi PMKS 	
	<p><i>Peningkatan kesempatan kerja, produktivitas tenaga kerja dan kesempatan berusaha</i></p> <ul style="list-style-type: none"> • Fasilitasi peningkatan kapasitas pelayanan lembaga ketenagakerjaan • Fasilitasi pembinaan, pendidikan dan pelatihan ketenagakerjaan • Fasilitasi kerjasama ketenagakerjaan dengan dunia usaha • Fasilitasi penyelesaian perselisihan hubungan industrial • Fasilitasi penumbuhan kewirausahaan 	<ul style="list-style-type: none"> • Peningkatan pembangunan ketenagakerjaan, peningkatan peran lembaga kerjasama Tripartit dalam peningkatan kesejahteraan tenaga kerja
	<p><i>Peningkatan taraf kesejahteraan dan kemandirian transmigran</i></p> <ul style="list-style-type: none"> • Fasilitasi penciptaan lapangan kerja dan atau kesempatan berusaha • Fasilitasi pelayanan perpindahan penduduk sesuai kebutuhan dan potensi sumberdaya • Peningkatan kerjasama penyelenggaraan transmigrasi dengan daerah lain 	<ul style="list-style-type: none"> • Peningkatan pembangunan ketenagakerjaan, peningkatan peran lembaga kerjasama Tripartit dalam peningkatan kesejahteraan tenaga kerja
	<p><i>Peningkatan kapasitas perempuan, perlindungan anak serta keberdayaan masyarakat dan desa</i></p> <ul style="list-style-type: none"> • Fasilitasi dan pembinaan kapasitas kelembagaan perempuan dan perlindungan anak • Pembinaan dan pelatihan keterampilan dan manajemen usaha bagi perempuan • Peningkatan pelayanan pemberdayaan masyarakat dan desa • Peningkatan kapasitas manajemen kelembagaan desa • Peningkatan kapasitas pemerintah desa/kelurahan • Fasilitasi manajemen penyelenggaraan pembangunan partisipatif 	<ul style="list-style-type: none"> • Meningkatkan pengarusutamaan gender dalam pembangunan, kualitas hidup dan perlindungan perempuan dan anak pemenuhan hak anak • Meningkatkan keberdayaan dan penguatan kelembagaan masyarakat desa dalam pembangunan desa

Misi RPJPD	Fokus Kebijakan	Arahan Kebijakan Pembangunan pada RPJMD Kabupaten Lebak
	perkebunan, kehutanan dan kelautan	<ul style="list-style-type: none"> • Meningkatkan produktivitas perekonomian daerah subsektor peternakan • Meningkatkan produktivitas perekonomian daerah sub sektor perikanan, produksi usaha perikanan yang mandiri dan berdaya saing
	<p><i>Diversifikasi, peningkatan kualitas dan pengembangan pasar produk agribisnis pertanian, perkebunan, kehutanan dan kelautan</i></p> <ul style="list-style-type: none"> • Pembinaan manajemen usaha • Fasilitasi modal usaha • Fasilitasi aksesibilitas pasar • Fasilitasi kerjasama perdagangan • Pembinaan, pengembangan dan pendayagunaan teknologi tepat guna dalam pengembangan produk pertanian, perkebunan, kehutanan dan kelautan 	<ul style="list-style-type: none"> • Meningkatkan produktivitas perekonomian daerah subsektor pertanian dan perkebunan serta kualitas sumberdaya manusia dan pengelolaan hasil produksi • Meningkatkan produktivitas perekonomian daerah subsektor peternakan • Meningkatkan produktivitas perekonomian daerah sub sektor perikanan, produksi usaha perikanan yang mandiri dan berdaya saing
	<p><i>Optimalisasi produktivitas dan pasar produk industri berbasis sumberdaya lokal</i></p> <ul style="list-style-type: none"> • Optimalisasi dan pengembangan industri pengolahan berbasis sumberdaya lokal yang ramah lingkungan • Pengembangan produk dan perluasan pasar industri kreatif dan industri strategis yang berorientasi ekspor • Fasilitasi aksesibilitas pasar • Fasilitasi kemitraan usaha antara pelaku industri besar dengan pelaku industri kecil dan menengah • Pengembangan dan peningkatan kualitas produk industri kecil dan menengah yang mendukung produk utama industri besar 	<ul style="list-style-type: none"> • Meningkatkan produktivitas sektor perdagangan dan peningkatan kualitas sarana dan prasarana perdagangan
	<p><i>Diversifikasi produk dan peningkatan kualitas produk perdagangan yang berorientasi pasar</i></p> <ul style="list-style-type: none"> • Fasilitasi kerjasama perdagangan • Fasilitasi kemitraan usaha antara pelaku usaha perdagangan besar (modern) dengan pelaku usaha perdagangan kecil dan menengah (tradisional) • Pengembangan dan peningkatan kualitas produk perdagangan yang berorientasi pasar 	

Misi RPJPD	Fokus Kebijakan	Arahan Kebijakan Pembangunan pada RPJMD Kabupaten Lebak
	<ul style="list-style-type: none"> Pengembangan kerjasama pengelolaan sistem transportasi Jawa Sumatera 	<ul style="list-style-type: none"> antar wilayah dan pembangunan jalan perdesaan, pengurangan kawasan yang terkena dampak banjir
	<p><i>Peningkatan pelayanan angkutan darat, kereta api dan ASDP</i></p> <ul style="list-style-type: none"> Peningkatan daya dukung dan kualitas sarana terminal dan ASDP Revitalisasi jaringan kereta api Penataan dan pengembangan sistem dan moda angkutan umum yang nyaman, aman, terjangkau dan ramah lingkungan 	<ul style="list-style-type: none"> Meningkatkan ketaatan pengguna jalan, pemenuhan fasilitas perlengkapan jalan Meningkatkan kualitas pelayanan angkutan umum, terlaksananya pengendalian dan pengamanan lalu lintas
	<p><i>Peningkatan pelayanan bandar udara</i></p> <ul style="list-style-type: none"> Pengelolaan bandar udara yang ada Pengembangan bandar udara perintis di wilayah selatan 	<ul style="list-style-type: none"> Meningkatkan kualitas pelayanan angkutan umum, terlaksananya pengendalian dan pengamanan lalu lintas
	<p><i>Peningkatan pengelolaan sumberdaya air</i></p> <ul style="list-style-type: none"> Peningkatan pengelolaan sumberdaya air (sungai, waduk, embung, situ) Pengembangan dan peningkatan jaringan irigasi 	<ul style="list-style-type: none"> meningkatkan kualitas infrastruktur jalan dan jembatan, sumber daya air, sanitasi, gedung pemerintah dan penataan ruang, peningkatan konektivitas antar wilayah dan pembangunan jalan perdesaan, pengurangan kawasan yang terkena dampak banjir
	<p><i>Pengelolaan pengendalian banjir</i></p> <ul style="list-style-type: none"> Pengelolaan prasarana pengendalian banjir Peningkatan kapasitas dan kualitas jaringan drainase 	<ul style="list-style-type: none"> meningkatkan kualitas infrastruktur jalan dan jembatan, sumber daya air, sanitasi, gedung pemerintah dan penataan ruang, peningkatan konektivitas antar wilayah dan pembangunan jalan perdesaan, pengurangan kawasan yang terkena dampak banjir
	<p><i>Peningkatan pelayanan air bersih</i></p> <ul style="list-style-type: none"> Peningkatan kapasitas dan kualitas sarana prasarana air bersih 	<ul style="list-style-type: none"> meningkatkan kualitas infrastruktur jalan dan jembatan, sumber daya air, sanitasi, gedung pemerintah dan penataan ruang, peningkatan konektivitas antar wilayah dan pembangunan jalan perdesaan, pengurangan kawasan yang terkena dampak banjir
	<p><i>Peningkatan pengelolaan persampahan dan air limbah</i></p> <ul style="list-style-type: none"> Penataan dan pengembangan persampahan (TPA, TPS dan limbah komunal) 	<ul style="list-style-type: none"> Terjagakan kualitas lingkungan hidup

Misi RPJPD	Fokus Kebijakan	Arahan Kebijakan Pembangunan pada RPJMD Kabupaten Lebak
	<ul style="list-style-type: none"> • Pengembangan dan pendayagunaan teknologi ramah lingkungan dalam pengembangan aktivitas budidaya • Pengendalian dan penegakan supremasi hukum lingkungan hidup • Peningkatan partisipasi aktif masyarakat dalam pelestarian lingkungan hidup 	serta penanganan fungsi PSU lingkungan perumahan
	<p><i>Mitigasi dan penanggulangan bencana alam</i></p> <ul style="list-style-type: none"> • Penataan kawasan-kawasan rawan bencana alam • Fasilitasi penanggulangan bencana alam 	<ul style="list-style-type: none"> • Meningkatkan kualitas penanggulangan bencana
Misi 4	<p><i>Peningkatan kapasitas dan kualitas sumber daya aparatur</i></p> <ul style="list-style-type: none"> • Penataan dan optimalisasi tata kerja kelembagaan • Peningkatan kapasitas dan kualitas SDM aparatur • Kompetensi sesuai bidang keahlian • Peningkatan kapasitas dan kualitas prasarana dan sarana aparatur • Peningkatan kualitas kearsipan daerah 	<ul style="list-style-type: none"> • Meningkatkan kapasitas Aparatur Sipil Negara
	<p><i>Peningkatan jenis dan kualitas data, perencanaan dan pengawasan pembangunan daerah</i></p> <ul style="list-style-type: none"> • Pemutakhiran data dan informasi pembangunan daerah • Fasilitasi pelayanan umum pemerintahan pusat dan daerah • Peningkatan kualitas perencanaan, pengendalian, pengawasan dan evaluasi pelaksanaan rencana pembangunan daerah 	<ul style="list-style-type: none"> • Mewujudkan keselarasan perencanaan pembangunan daerah
	<p><i>Peningkatan kerjasama pembangunan</i></p> <ul style="list-style-type: none"> • Peningkatan kerjasama pemerintahan dengan pemerintah daerah lain • Peningkatan kerjasama pemerintah dengan dunia usaha, LSM, Ormas, Perguruan Tinggi 	
	<p><i>Peningkatan kualitas pelayanan publik</i></p> <ul style="list-style-type: none"> • Penataan dan optimalisasi penyelenggaraan standar pelayanan minimal pelayanan publik • Peningkatan kapasitas dan kualitas sumber daya pelayanan publik 	<ul style="list-style-type: none"> • Meningkatkan kualitas pelayanan publik

Misi RPJPD	Fokus Kebijakan	Arahan Kebijakan Pembangunan pada RPJMD Kabupaten Lebak
	<ul style="list-style-type: none"> • Peningkatan kesadaran dan penegakan budaya dan perilaku tentram dan tertib • Peningkatan kemitraan masyarakat dalam penyelenggaraan ketentraman dan ketertiban umum 	

5.1.3 Arah Kebijakan Pembangunan Kabupaten Tangerang

Target pembangunan yang ditetapkan Kabupaten Tangerang untuk Tahun 2024, adalah sebagai berikut:

Tabel 5. 5
Target Pembangunan Provinsi Banten dan Kabupaten Tangerang dalam RKPD 2024

Indikator Pembangunan	Target Tahun 2024		
	Provinsi Banten ¹⁾	Kabupaten Tangerang Teknokratik ²⁾	RPD ³⁾
Laju Pertumbuhan Ekonomi (%)	5,11 - 5,25	4,75 - 4,89	5,11 - 5,25
Tingkat Kemiskinan (%)	5,49	5,40	5,94
Tingkat Pengangguran Terbuka (%)	8,51	9,55	7,51
Keterangan :	¹⁾ RPD Provinsi Banten Tahun 2023 - 2026 ²⁾ Hasil Perhitungan ³⁾ Rancangan Akhir RPD Kabupaten Tangerang Tahun 2024 - 2026		

Arah pembangunan wilayah yang diamanatkan dalam RPJMN 2020-2024 di Provinsi Banten dengan lokus di Kabupaten Tangerang yaitu:

Pengembangan Kawasan Perkotaan

- Peningkatan kualitas wilayah Metropolitan Jakarta (Jabodetabekpunjur), termasuk wilayah Tangerang Raya di Provinsi Banten.

Pengembangan Daerah Tertinggal, Kawasan Perbatasan, Perdesaan, dan Transmigrasi

- Pembangunan Desa Terpadu.

Kelembagaan dan Keuangan Daerah

- Peningkatan kapasitas pemerintahan daerah dan hubungan pusat-daerah di Provinsi Banten;
- Peningkatan pelayanan pertanahan;
- Penyelenggaraan penataan ruang.

Untuk Proyek Strategis Provinsi tahun 2024 pada RPD Provinsi Banten Tahun 2023-2026 di Kabupaten Tangerang:

1. Peningkatan Kapasitas Jalan;
 - Peningkatan status jalan ruas jalan eks kabupaten/kota (60 km);
 - Rehabilitasi dan pemeliharaan berkala jalan.
2. Rehabilitasi daerah irigasi pada 20 daerah irigasi (kewenangan provinsi);
3. Pembangunan USB, RKB dan bangunan pendukung SMA, SMK dan SKh.

Dalam pencapaian tujuan dan sasaran dari visi misi RKPD Provinsi Banten memerlukan dukungan dari pemerintah kabupaten/kota termasuk Kabupaten Tangerang, yang diterjemahkan berdasarkan arahan kebijakan pembangunan pada RPJMD Kabupaten Tangerang, sebagai berikut :

Tabel 5. 6
Arah Kebijakan Pembangunan Kabupaten Tangerang

Misi RPJPD	Fokus Kebijakan	Arah Kebijakan Pembangunan pada RPD Kabupaten Tangerang
Misi 1	<p><i>Peningkatan pemahaman, penghayatan dan implementasi norma agama dan nilai budaya dalam kehidupan bermasyarakat</i></p> <ul style="list-style-type: none"> • Pelestarian dan aktualisasi norma agama dan nilai budaya • Fasilitasi Peningkatan sarana dan prasarana keagamaan dan budaya • Revitalisasi peran dan fungsi kelembagaan keagamaan dan kebudayaan 	<ul style="list-style-type: none"> • Melakukan sosialisasi terhadap penyelenggaraan ketertiban umum dan ketentraman masyarakat serta perlindungan masyarakat • Melestarikan nilai Pancasila dan kearifan lokal melalui pembinaan Ideologi Pancasila dan Wawasan Kebangsaan • Pembinaan tentang kewaspadaan nasional dan penanganan konflik dan pemanfaatan modal social
	<p><i>Peningkatan akses masyarakat terhadap pelayanan pendidikan yang bermutu dan terjangkau</i></p> <ul style="list-style-type: none"> • Pengembangan dan peningkatan sarana dan prasarana pendidikan • Peningkatan mutu pendidikan, tenaga pendidik dan manajemen kependidikan • Fasilitasi subsidi pembiayaan penyelenggaraan Pendidikan • Fasilitasi dan pemberdayaan kapasitas lembaga pendidikan swasta • Pembinaan dan fasilitasi minat dan budaya baca masyarakat • Pelayanan pendidikan gratis bagi masyarakat miskin 	<ul style="list-style-type: none"> • Pemenuhan kebutuhan ruang kelas untuk peserta didik • Sosialisasi dan penyuluhan dalam rangka meningkatkan kesadaran masyarakat terhadap pentingnya Pendidikan PAUD bagi pengembangan potensi anak • Peningkatan standar kualifikasi pendidik dan tenaga kependidikan • Meningkatkan pengembangan potensi, bakat, dan minat peserta didik

Misi RPJPD	Fokus Kebijakan	Arahan Kebijakan Pembangunan pada RPD Kabupaten Tangerang
	<ul style="list-style-type: none"> • Fasilitasi pembinaan, pendidikan dan pelatihan ketenagakerjaan • Fasilitasi kerjasama ketenagakerjaan dengan dunia usaha • Fasilitasi penyelesaian perselisihan hubungan industrial • Fasilitasi penumbuhan kewirausahaan 	<ul style="list-style-type: none"> • lowongan kerja bagi pencari kerja melalui sistem informasi berbasis web • Peningkatan perlindungan hubungan kerja antara pekerja dan pengusaha
	<p><i>Peningkatan taraf kesejahteraan dan kemandirian transmigran</i></p> <ul style="list-style-type: none"> • Fasilitasi penciptaan lapangan kerja dan atau kesempatan berusaha • Fasilitasi pelayanan perpindahan penduduk sesuai kebutuhan dan potensi sumberdaya • Peningkatan kerjasama penyelenggaraan transmigrasi dengan daerah lain 	<ul style="list-style-type: none"> • Peningkatan ketrampilan tenaga kerja melalui pelatihan berbasis kompetensi, masyarakat dan pemagangan
	<p>Peningkatan kapasitas perempuan, perlindungan anak serta keberdayaan masyarakat dan desa</p> <ul style="list-style-type: none"> • Fasilitasi dan pembinaan kapasitas kelembagaan perempuan dan perlindungan anak • Pembinaan dan pelatihan keterampilan dan manajemen usaha bagi perempuan • Peningkatan pelayanan pemberdayaan masyarakat dan desa • Peningkatan kapasitas manajemen kelembagaan desa • Peningkatan kapasitas pemerintah desa/kelurahan • Fasilitasi manajemen penyelenggaraan pembangunan partisipatif 	<ul style="list-style-type: none"> • Peningkatan komitmen Pemda, masyarakat dan dunia usaha untuk meningkatkan capaian indeks pemberdayaan gender dan dalam pemenuhan hak-hak anak • Meningkatkan koordinasi dan kemitraan dengan berbagai pihak untuk mengeliminasi tindak kekerasan, eksploitasi dan diskriminasi terhadap perempuan dan anak serta meningkatkan jejaring kerjasama dalam penanganan kasus-kasus kekerasan terhadap perempuan dan anak • Peningkatan kebijakan menuju Kabupaten Layak Anak • Peningkatan partisipasi anak dalam pembangunan • Meningkatkan kompetensi SDM Aparatur Desa dan Perangkat Desa • Meningkatkan penguatan koordinasi dan integrasi pembinaan SDM masyarakat desa • Meningkatkan penguatan fasilitasi pengembangan produk unggulan di desa • Meningkatkan penguatan fasilitasi pengembangan produk unggulan di desa • Meningkatkan penguatan koordinasi dan integrasi kualitas lingkungan desa • Meningkatkan pembinaan, pengembangan, pengelolaan dan pendayagunaan BUMDes

Misi RPJPD	Fokus Kebijakan	Arahan Kebijakan Pembangunan pada RPD Kabupaten Tangerang
	<ul style="list-style-type: none"> • Peningkatan kapasitas kelembagaan kepemudaan • Pembinaan pendidikan dan keterampilan usaha dan berusaha bagi pemuda 	<p>organisasi kepemudaan, program kewirausahaan pemuda, program pembudayaan olahraga sejak dini, program pemusatan Latihan pada sentra olahraga, program perlindungan, pengembangan, dan pemanfaatan OPK, program promosi dan festival seni budaya, program pembangunan gedung pertunjukan kesenian kebudayaan, program perencanaan kawasan strategis pariwisata</p> <ul style="list-style-type: none"> • Dibentuknya rencana aksi pengembangan ekonomi kreatif
	<p><i>Peningkatan pemasyarakatan dan prestasi olah raga</i></p> <ul style="list-style-type: none"> • Pembinaan dan pemasyarakatan olah raga • Peningkatan prasarana dan sarana olah raga • Pembinaan manajemen keolahragaan 	<ul style="list-style-type: none"> • Dibentuknya program pembinaan pemuda dalam hal pengembangan kepemimpinan, kepeloporan dan organisasi kepemudaan, program kewirausahaan pemuda, program pembudayaan olahraga sejak dini, program pemusatan Latihan pada sentra olahraga, program perlindungan, pengembangan, dan pemanfaatan OPK, program promosi dan festival seni budaya, program pembangunan gedung pertunjukan kesenian kebudayaan, program perencanaan kawasan strategis pariwisata
Misi 2	<p><i>Peningkatan iklim investasi yang kondusif</i></p> <ul style="list-style-type: none"> • Penyederhanaan dan percepatan pelayanan investasi • Pemberian insentif pajak bagi investor • Jaminan kepastian hukum berusaha • Promosi investasi 	<ul style="list-style-type: none"> • Perbaiki iklim penanaman modal sebagai layanan yang mudah bagi investor • Menerapkan OSS dan SIPINTER dalam pelayanan sistem online perizinan berusaha dan non perizinan
	<p><i>Pengembangan dan peningkatan kapasitas UMKM dan koperasi</i></p> <ul style="list-style-type: none"> • Pembinaan keterampilan dan keahlian SDM • Pembinaan manajemen usaha • Fasilitasi modal usaha • Fasilitasi aksesibilitas pasar • Fasilitasi kemitraan usaha antara usaha besar dengan UMKM Koperasi • Pembinaan, pengembangan dan pendayagunaan teknologi tepat guna dalam pengembangan produk 	<ul style="list-style-type: none"> • Pembentukan koordinator wilayah pelayanan dana bergulir • Pembentukan jaringan kerjasama, pemasaran dan informasi produk koperasi • Peningkatan pengetahuan dan kapasitas SDM pengelola koperasi • Peningkatan kualitas kelembagaan koperasi dan intensitas pelaksanaan pengawasan dan pemeriksaan kesehatan koperasi • Penguatan manajemen usaha koperasi melalui pengembangan dan restrukturisasi usaha serta peningkatan kualitas produksi
	<p><i>Optimalisasi produk pertanian, perkebunan, kehutanan dan kelautan</i></p> <ul style="list-style-type: none"> • Pembinaan keterampilan dan keahlian SDM pertanian, 	<ul style="list-style-type: none"> • Peningkatan sarpras penangkapan ikan, produk hasil perikanan, pengolahan produk hasil perikanan dan perikanan budidaya serta pendidikan

Misi RPJPD	Fokus Kebijakan	Arahan Kebijakan Pembangunan pada RPD Kabupaten Tangerang
	<ul style="list-style-type: none"> • Fasilitasi kerjasama perdagangan • Fasilitasi kemitraan usaha antara pelaku usaha perdagangan besar (modern) dengan pelaku usaha perdagangan kecil dan menengah (tradisional) • Pengembangan dan peningkatan kualitas produk perdagangan yang berorientasi pasar 	
	<p><i>Diversifikasi produk wisata dan peningkatan kualitas pelayanan jasa pariwisata</i></p> <ul style="list-style-type: none"> • Pembinaan keterampilan dan keahlian SDM pariwisata • Fasilitasi promosi, pemasaran dan kerjasama pariwisata • Penataan dan pengembangan destinasi pariwisata • Pengembangan dan peningkatan sarana prasarana pariwisata • Fasilitasi kemitraan sinergis antara pelaku usaha pariwisata 	<ul style="list-style-type: none"> • Promosi dan publikasi sosial media cetak, elektronik dan media lainnya baik dalam dan luar negeri • Pengembangan kompetensi SDM pariwisata dan ekonomi kreatif tingkat dasar dan lanjutan
	<p><i>Pengembangan dan peningkatan kualitas pelayanan jasa keuangan</i></p> <ul style="list-style-type: none"> • Pengembangan dan peningkatan kualitas sarana dan fasilitas pelayanan jasa keuangan • Fasilitasi pengembangan dan pendayagunaan teknologi informasi dalam pengembangan pelayanan jasa keuangan 	
	<p><i>Peningkatan ketersediaan dan penanganan kerawanan pangan</i></p> <ul style="list-style-type: none"> • Pembinaan dan pengembangan ketersediaan pangan • Pembinaan dan pengembangan distribusi pangan • Pembinaan dan pengembangan konsumsi dan keamanan pangan • Perumusan kebijakan ketersediaan, cadangan dan kerawanan pangan • Perumusan kebijakan distribusi, harga dan akses pangan • Perumusan kebijakan panganekaragaman konsumsi dan keamanan pangan • Pemantapan kelembagaan ketahanan pangan 	<ul style="list-style-type: none"> • Mengkoordinasikan dan mensinergikan upaya peningkatan kapasitas produksi pangan untuk meningkatkan ketersediaan pangan • Meningkatkan koordinasi dan kerja sama pengelolaan cadangan pangan pemerintah daerah • Mengembangkan dan memperkuat ketrampilan masyarakat dalam hal menyediakan makanan sesuai kaidah kesehatan dan gizi seimbang • Meningkatkan pemberdayaan kelembagaan ekonomi perdesaan dalam rangka mengembangkan sistem distribusi pangan dan aksesibilitas pangan serta upaya kewaspadaan pangan dan penanganan rawan pangan • Peningkatan capaian skor PPH dengan meningkatkan panganekaragaman konsumsi pangan berbasis bahan baku pangan lokal

Misi RPJPD	Fokus Kebijakan	Arahan Kebijakan Pembangunan pada RPD Kabupaten Tangerang
	<ul style="list-style-type: none"> Peningkatan kapasitas dan kualitas jaringan drainase 	<ul style="list-style-type: none"> dokumen perencanaan teknis drainase dan fisik konstruksi Pemeliharaan drainase jalan kabupaten
	<p><i>Peningkatan pelayanan air bersih</i></p> <ul style="list-style-type: none"> Peningkatan kapasitas dan kualitas sarana prasarana air bersih 	<ul style="list-style-type: none"> Menyediakan sarana air bersih bagi masyarakat Melakukan pelayanan pendistribusian air bersih secara maksimal
	<p><i>Peningkatan pengelolaan persampahan dan air limbah</i></p> <ul style="list-style-type: none"> Penataan dan pengembangan persampahan (TPA, TPS dan limbah komunal) Pengembangan kerjasama manajemen pengelolaan sampah dan limbah regional 	<ul style="list-style-type: none"> Menyediakan sarana sanitasi bagi masyarakat miskin Melakukan pelayanan penyedotan air limbah domestik baik niaga maupun non niaga secara maksimal Melakukan peningkatan jalan lingkungan, sanitasi dan drainase lingkungan
	<p><i>Peningkatan pelayanan energi dan listrik</i></p> <ul style="list-style-type: none"> Penataan dan pengembangan jaringan energi dan listrik Peningkatan pemanfaatan energi alternatif Peningkatan pelayanan jaringan listrik pedesaan 	
	<p><i>Peningkatan pelayanan telekomunikasi dan informatika</i></p> <ul style="list-style-type: none"> Penataan dan pengembangan jaringan telekomunikasi dan informatika secara terpadu Fasilitasi pengembangan sarana dan teknologi telekomunikasi dan informatika di pedesaan 	
	<p><i>Peningkatan pengembangan perumahan layak huni dan terjangkau</i></p> <ul style="list-style-type: none"> Fasilitasi pembangunan perumahan bagi masyarakat kurang mampu Fasilitasi usaha pengembangan perumahan 	<ul style="list-style-type: none"> Melakukan penataan pada PSU perumahan Melakukan pembangunan sarpras pemakaman
	<p><i>Penataan dan pembangunan gedung serta revitalisasi kawasan kumuh</i></p> <ul style="list-style-type: none"> Peningkatan daya dukung prasarana dan sanitasi lingkungan permukiman Fasilitasi relokasi kawasan permukiman kumuh 	<ul style="list-style-type: none"> Menyediakan sarana sanitasi bagi masyarakat miskin
Misi 3	<p><i>Peningkatan penyelenggaraan penataan ruang yang berkelanjutan</i></p> <ul style="list-style-type: none"> Sinkronisasi, harmonisasi dan pemadu serasian rencana tata ruang wilayah Penegakan tertib pengendalian pemanfaatan ruang Peningkatan kapasitas kelembagaan penataan ruang Peningkatan partisipasi masyarakat dalam penataan ruang 	<ul style="list-style-type: none"> Pemanfaatan SIG sebagai database permohonan perijinan dan non perijinan Membangun kawasan prioritas yang perlu ditetapkan RDTR secara berkesinambungan Optimalisasi sosialisasi penataan ruang secara langsung maupun tidak langsung Meningkatkan ketegasan dalam tindakan penertiban pemanfaatan

Misi RPJPD	Fokus Kebijakan	Arahan Kebijakan Pembangunan pada RPD Kabupaten Tangerang
	<ul style="list-style-type: none"> • Peningkatan kapasitas dan kualitas SDM aparatur • Kompetensi sesuai bidang keahlian • Peningkatan kapasitas dan kualitas prasarana dan sarana aparatur • Peningkatan kualitas kearsipan daerah 	<ul style="list-style-type: none"> • Peningkatan pelayanan kepegawaian sesuai standar pelayanan • Peningkatan terhadap bobot dari perencanaan, pengukuran, pelaporan, evaluasi
	<p><i>Peningkatan jenis dan kualitas data, perencanaan dan pengawasan pembangunan daerah</i></p> <ul style="list-style-type: none"> • Pemutakhiran data dan informasi pembangunan daerah • Fasilitasi pelayanan umum pemerintahan pusat dan daerah • Peningkatan kualitas perencanaan, pengendalian, pengawasan dan evaluasi pelaksanaan rencana pembangunan daerah 	<ul style="list-style-type: none"> • Peningkatan penyelenggaraan BIMTEK dan Diklat bagi perencana dalam penyusunan dokumen perencanaan • Optimalisasi pemanfaatan sistem perencanaan, penganggaran, dan pelaksanaan pembangunan • Peningkatan integrasi data perencanaan pembangunan • Membangun sistem perencanaan pembangunan yang inklusif dan dapat diakses oleh seluruh stakeholder • Peningkatan pemahaman PD terkait konsep anggaran berbasis kinerja • Pemanfaatan hasil kajian sebagai dasar dalam implementasi kebijakan, program dan kegiatan pembangunan
	<p><i>Peningkatan kerjasama pembangunan</i></p> <ul style="list-style-type: none"> • Peningkatan kerjasama pemerintahan dengan pemerintah daerah lain • Peningkatan kerjasama pemerintah dengan dunia usaha, LSM, Ormas, Perguruan Tinggi 	
	<p><i>Peningkatan kualitas pelayanan publik</i></p> <ul style="list-style-type: none"> • Penataan dan optimalisasi penyelenggaraan standar pelayanan minimal pelayanan publik • Peningkatan kapasitas dan kualitas sumber daya pelayanan publik • Desentralisasi secara bertahap kewenangan pelayanan publik • Peningkatan kualitas pelayanan informasi pembangunan daerah • Peningkatan dan pembinaan koordinasi dengan pemerintahan kab/kota dan instansi vertikal 	<ul style="list-style-type: none"> • Meningkatkan kebijakan internal, strategi dan perencanaan tatakelola pemerintah berbasis elektronik • Meningkatkan penyelenggaraan informasi publik oleh Badan Publik melalui Forum PPID • Meningkatkan sarpras persandian • Meningkatkan penyediaan data sektoral
	<p><i>Peningkatan kapasitas pendapatan serta pengelolaan keuangan dan aset daerah</i></p> <ul style="list-style-type: none"> • Ekstensifikasi, intensifikasi dan optimalisasi sumber dan kapasitas pendapatan daerah 	<ul style="list-style-type: none"> • Peningkatan penatausahaan keuangan • Peningkatan manajemen aset daerah melalui aplikasi yang handal dan terintegrasi

5.1.4 Arah Kebijakan Pembangunan Kabupaten Serang

Target pembangunan yang ditetapkan Kabupaten Serang untuk Tahun 2024, adalah sebagai berikut:

Tabel 5. 7
Target Pembangunan Provinsi Banten dan Kabupaten Serang
dalam RKPD 2024

Indikator Pembangunan	Target Tahun 2024		
	Provinsi Banten ¹⁾	Kabupaten Serang	
		Teknokratik ²⁾	RPJMD ³⁾
Laju Pertumbuhan Ekonomi (%)	5,11 - 5,25	4,55 - 4,69	1,78
Tingkat Kemiskinan (%)	5,49	4,51	4,1
Tingkat Pengangguran Terbuka (%)	8,51	11,91	11,22
Keterangan:	¹⁾ RPD Provinsi Banten Tahun 2023 - 2026		
	²⁾ Hasil Perhitungan		
	³⁾ RPJMD Kabupaten Serang Tahun 2021 - 2026		

Arah pembangunan wilayah yang diamanatkan dalam RPJMN 2020-2024 di Provinsi Banten dengan lokus di Kabupaten Serang yaitu:

Pengembangan Sektor Unggulan

- Pengembangan komoditas unggulan perikanan budidaya yaitu peningkatan produksi perikanan budidaya (ikan dan rumput laut)

Pengembangan Daerah Tertinggal, Kawasan Perbatasan, Perdesaan, dan Transmigrasi

- Pembangunan Desa Terpadu
- Pemulihan pasca bencana daerah terdampak di Kawasan Pesisir Selat Sunda

Kelembagaan dan Keuangan Daerah

- Peningkatan kapasitas pemerintahan daerah dan hubungan pusat-daerah di Provinsi Banten
- Peningkatan Pelayanan Pertanahan
- Penyelenggaraan Penataan Ruang

Dalam Rancangan Rencana Kerja Pemerintah (RKP) Tahun 2024, pada Strategi Pengembangan Wilayah Jawa-Bali di Provinsi Banten sesuai lokus di wilayah Kabupaten Serang yaitu :

dimensi dasar penduduk miskin dan rentan, penyaluran bantuan pendidikan dasar, menengah dan tinggi, penyaluran bantuan tunai bersyarat dan program sembako, maupun penyaluran LPG 3 Kg dan listrik tepat sasaran

- Infrastruktur TIK untuk mendukung transformasi digital, dimana pada tahun 2024 ditargetkan penyelenggaraan pusat data nasional K/L:100%, Pemprov/kabupaten/kota:100% berupa penyediaan Infrastruktur SPBE (Kemenkominfo, BSSN, BPPT)

Untuk Proyek Strategis Provinsi tahun 2024 pada RPD Provinsi Banten Tahun 2023-2026 di Kabupaten Serang:

1. Pembangunan Jalan baru
 - Ruas Jalan Cikeusal-Boru (10.5 KM);
 - Ruas Jalan (baru) Lingkar Baros (4.084 KM);
 - Ruas Jalan Tonjong-Banten Lama (1.5 KM);
 - Jalan Lingkar Selatan Serang Palima_Kramat Watu (25 KM);
 - Jalan Baru Inaplast Sisi Pantai 16 Km Dumping (diusulkan dibiayai APBN/KPBU).
2. Peningkatan Kapasitas Jalan :
 - Ruas Jalan Palima – Untirta;
 - Ruas Jalan Palima – Cinangka;
 - Ruas Jalan Pakupatan – Palima;
 - Ruas Jalan Sempu - Dukuh Kawung (2,5 KM);
 - Pelebaran Ruas Jalan Mancak – Anyer;
 - Pelebaran Ruas Jalan Palima - Baros (Palima - Sport Centre);
 - Peningkatan status jalan ruas jalan eks Kabupaten/Kota (60 km);
 - Rehabilitasi dan pemeliharaan berkala jalan.
3. Penanganan banjir pada Sungai Cibanten;
4. Rehabilitasi daerah irigasi pada 20 daerah irigasi (Kewenangan Provinsi);
5. Peningkatan kualitas Kawasan Permukiman Kumuh;
6. Penyelenggaraan SAUM (3 koridor) di WKP II.

Dalam pencapaian tujuan dan sasaran dari visi misi RKPD Provinsi Banten memerlukan dukungan dari pemerintah kabupaten/kota termasuk Kabupaten Serang, yang diterjemahkan

Misi RPJPD	Fokus Kebijakan	Arahan Kebijakan Pembangunan pada RPJMD Kabupaten Serang
	<ul style="list-style-type: none"> Pelayanan kesehatan gratis bagi masyarakat miskin 	
	<p><i>Peningkatan kualitas kesehatan lingkungan dan perilaku hidup sehat masyarakat</i></p> <ul style="list-style-type: none"> Pembinaan kesehatan lingkungan Pencegahan dan penanggulangan penyakit Pembinaan dan fasilitasi kelembagaan kesehatan masyarakat 	<ul style="list-style-type: none"> Mengendalikan penyakit menular langsung dan penyakit bersumber binatang serta penyehatan lingkungan
	<p><i>Perlindungan, pemberdayaan dan pembinaan penyandang masalah kesejahteraan sosial</i></p> <ul style="list-style-type: none"> Peningkatan kapasitas kelembagaan kesejahteraan sosial Pengembangan dan peningkatan kualitas prasarana dan sarana pelayanan sosial Pembinaan dan peningkatan akses PMKS terhadap pelayanan kesejahteraan sosial Pelayanan dan rehabilitasi sosial Fasilitasi bantuan dan jaminan sosial bagi PMKS 	<ul style="list-style-type: none"> Penanganan masyarakat penyandang masalah kesejahteraan sosial
	<p><i>Peningkatan kesempatan kerja, produktivitas tenaga kerja dan kesempatan berusaha</i></p> <ul style="list-style-type: none"> Fasilitasi peningkatan kapasitas pelayanan lembaga ketenagakerjaan Fasilitasi pembinaan, pendidikan dan pelatihan ketenagakerjaan Fasilitasi kerjasama ketenagakerjaan dengan dunia usaha Fasilitasi penyelesaian perselisihan hubungan industrial Fasilitasi penumbuhan kewirausahaan 	<ul style="list-style-type: none"> Peningkatan kapasitas tenaga kerja lokal yang unggul Peningkatan lapangan dan kesempatan kerja, kualitas dan produktivitas serta perlindungan tenaga kerja
	<p><i>Peningkatan taraf kesejahteraan dan kemandirian transmigran</i></p> <ul style="list-style-type: none"> Fasilitasi penciptaan lapangan kerja dan atau kesempatan berusaha Fasilitasi pelayanan perpindahan penduduk sesuai kebutuhan dan potensi sumberdaya Peningkatan kerjasama penyelenggaraan transmigrasi dengan daerah lain 	<ul style="list-style-type: none"> Peningkatan Kerjasama Pengembangan, pengerahan dan fasilitasi penempatan pada wilayah Transmigrasi
	<p><i>Peningkatan kapasitas perempuan, perlindungan anak serta keberdayaan masyarakat dan desa</i></p>	<ul style="list-style-type: none"> Pemberdayaan perempuan di setiap kegiatan pembangunan

Misi RPJPD	Fokus Kebijakan	Arahan Kebijakan Pembangunan pada RPJMD Kabupaten Serang
	<ul style="list-style-type: none"> • Pembinaan keterampilan dan keahlian SDM • Pembinaan manajemen usaha • Fasilitasi modal usaha • Fasilitasi aksesibilitas pasar • Fasilitasi kemitraan usaha antara usaha besar dengan UMKM Koperasi • Pembinaan, pengembangan dan pendayagunaan teknologi tepat guna dalam pengembangan produk 	<ul style="list-style-type: none"> • Pemberdayaan peningkatan produktivitas, nilai tambah, akses pasar, akses pembiayaan, penguatan kelembagaan, penataan manajemen, standarisasi dan restrukturisasi UKM dan Koperasi
	<p><i>Optimalisasi produk pertanian, perkebunan, kehutanan dan kelautan</i></p> <ul style="list-style-type: none"> • Pembinaan keterampilan dan keahlian SDM pertanian, perkebunan, kehutanan dan kelautan 	<ul style="list-style-type: none"> • Pengembangan komoditas unggulan pertanian • Peningkatan produksi perikanan tangkap
	<p><i>Diversifikasi, peningkatan kualitas dan pengembangan pasar produk agribisnis pertanian, perkebunan, kehutanan dan kelautan</i></p> <ul style="list-style-type: none"> • Pembinaan manajemen usaha • Fasilitasi modal usaha • Fasilitasi aksesibilitas pasar • Fasilitasi kerjasama perdagangan • Pembinaan, pengembangan dan pendayagunaan teknologi tepat guna dalam pengembangan produk pertanian, perkebunan, kehutanan dan kelautan 	<ul style="list-style-type: none"> • Peningkatan pembinaan dan fasilitasi pengelolaan usaha pertanian (SDM, kelembagaan dan manajemen, modal, teknologi dan sarana produksi, pemasaran hasil pertanian) • Pengembangan sistem pemasaran produk agro • Peningkatan pembinaan dan fasilitasi pengelolaan usaha perikanan (SDM, kelembagaan dan manajemen, modal, teknologi dan sarana produksi, pemasaran hasil perikanan)
	<p><i>Optimalisasi produktivitas dan pasar produk industri berbasis sumberdaya lokal</i></p> <ul style="list-style-type: none"> • Optimalisasi dan pengembangan industri pengolahan berbasis sumberdaya lokal yang ramah lingkungan • Pengembangan produk dan perluasan pasar industri kreatif dan industri strategis yang berorientasi ekspor • Fasilitasi aksesibilitas pasar • Fasilitasi kemitraan usaha antara pelaku industri besar dengan pelaku industri kecil dan menengah • Pengembangan dan peningkatan kualitas produk industri kecil dan menengah yang mendukung produk utama industri besar 	<ul style="list-style-type: none"> • Roadmap pengembangan potensi sektor Industri
	<p><i>Diversifikasi produk dan peningkatan kualitas produk perdagangan yang berorientasi pasar</i></p> <ul style="list-style-type: none"> • Fasilitasi kerjasama perdagangan 	<ul style="list-style-type: none"> • Pengembangan sarana dan prasarana serta fasilitas perdagangan yang semakin tersebar dan merata

Misi RPJPD	Fokus Kebijakan	Arahan Kebijakan Pembangunan pada RPJMD Kabupaten Serang
	<ul style="list-style-type: none"> • Peningkatan daya dukung prasarana dan sarana penunjang Pelabuhan • Pengembangan kelembagaan dan tata kelola pelayanan kepelabuhanan 	
	<p><i>Peningkatan pelayanan jalan dan jembatan</i></p> <ul style="list-style-type: none"> • Pengembangan dan peningkatan jaringan jalan dan jembatan yang berkualitas • Pengembangan kerjasama pengelolaan sistem transportasi Jawa Sumatera 	<ul style="list-style-type: none"> • Pembangunan dan pemeliharaan serta peningkatan daya dukung dan kualitas jalan dan jembatan yang menghubungkan kawasan strategis, sentra produksi dan pemasaran
	<p><i>Peningkatan pelayanan angkutan darat, kereta api dan ASDP</i></p> <ul style="list-style-type: none"> • Peningkatan daya dukung dan kualitas sarana terminal dan ASDP • Revitalisasi jaringan kereta api • Penataan dan pengembangan sistem dan moda angkutan umum yang nyaman, aman, terjangkau dan ramah lingkungan 	<ul style="list-style-type: none"> • Peningkatan sarana dan prasarana pendukung LLAJ • Meningkatkan ketersediaan dan kualitas sarana dan fasilitas perhubungan serta ketersediaan, kualitas, manajemen angkutan umum • Meningkatkan ketersediaan, kualitas, manajemen angkutan Laut
	<p><i>Peningkatan pelayanan bandar udara</i></p> <ul style="list-style-type: none"> • Pengelolaan bandar udara yang ada • Pengembangan bandar udara perintis di wilayah selatan 	<ul style="list-style-type: none"> •
	<p><i>Peningkatan pengelolaan sumberdaya air</i></p> <ul style="list-style-type: none"> • Peningkatan pengelolaan sumberdaya air (sungai, waduk, embung, situ) • Pengembangan dan peningkatan jaringan irigasi 	<ul style="list-style-type: none"> • Pembangunan dan pemeliharaan fasilitas serta sarana irigasi, pengairan dan sarana produksi lainnya di wilayah sentra produksi pertanian
	<p><i>Pengelolaan pengendalian banjir</i></p> <ul style="list-style-type: none"> • Pengelolaan prasarana pengendalian banjir • Peningkatan kapasitas dan kualitas jaringan drainase 	<ul style="list-style-type: none"> • Pembangunan dan pemeliharaan fasilitas serta sarana irigasi, pengairan dan sarana produksi lainnya di wilayah sentra produksi pertanian
	<p><i>Peningkatan pelayanan air bersih</i></p> <ul style="list-style-type: none"> • Peningkatan kapasitas dan kualitas sarana prasarana air bersih 	<ul style="list-style-type: none"> • Pengembangan dan pemeliharaan sumber daya air baku dan air bersih untuk mendukung kebutuhan masyarakat
	<p><i>Peningkatan pengelolaan persampahan dan air limbah</i></p> <ul style="list-style-type: none"> • Penataan dan pengembangan persampahan (TPA, TPS dan limbah komunal) • Pengembangan kerjasama manajemen pengelolaan sampah dan limbah regional 	<ul style="list-style-type: none"> • Penguatan sistem sanitasi lingkungan wilayah
	<p><i>Peningkatan pelayanan energi dan listrik</i></p> <ul style="list-style-type: none"> • Penataan dan pengembangan jaringan energi dan listrik • Peningkatan pemanfaatan energi alternatif 	

Misi RPJPD	Fokus Kebijakan	Arahan Kebijakan Pembangunan pada RPJMD Kabupaten Serang
	<p>ramah lingkungan dalam pengembangan aktivitas budidaya</p> <ul style="list-style-type: none"> • Pengendalian dan penegakan supremasi hukum lingkungan hidup • Peningkatan partisipasi aktif masyarakat dalam pelestarian lingkungan hidup 	<ul style="list-style-type: none"> • Meningkatkan perlindungan, konservasi, rehabilitasi dan pemulihan SDA LH
	<p><i>Mitigasi dan penanggulangan bencana alam</i></p> <ul style="list-style-type: none"> • Penataan kawasan-kawasan rawan bencana alam • Fasilitasi penanggulangan bencana alam 	<ul style="list-style-type: none"> • Peningkatan kesepahaman mengenai pengurangan risiko bencana ada di semua elemen (urusan)
Misi 4	<p><i>Peningkatan kapasitas dan kualitas sumber daya aparatur</i></p> <ul style="list-style-type: none"> • Penataan dan optimalisasi tata kerja kelembagaan • Peningkatan kapasitas dan kualitas SDM aparatur • Kompetensi sesuai bidang keahlian • Peningkatan kapasitas dan kualitas prasarana dan sarana aparatur • Peningkatan kualitas kearsipan daerah 	<ul style="list-style-type: none"> • Peningkatan kualitas SDM, disiplin kerja dan kesejahteraan aparatur
	<p><i>Peningkatan jenis dan kualitas data, perencanaan dan pengawasan pembangunan daerah</i></p> <ul style="list-style-type: none"> • Pemutakhiran data dan informasi pembangunan daerah • Fasilitasi pelayanan umum pemerintahan pusat dan daerah • Peningkatan kualitas perencanaan, pengendalian, pengawasan dan evaluasi pelaksanaan rencana pembangunan daerah 	<ul style="list-style-type: none"> • Penguatan sistem Perencanaan Pembangunan Daerah yang komprehensif dan integratif, didukung oleh kapasitas perencanaan yang handal serta data dan informasi yang tepat dan terarah • Optimalisasi kegiatan koordinasi dan monitoring pelaksanaan perencanaan pembangunan daerah
	<p><i>Peningkatan kerjasama pembangunan</i></p> <ul style="list-style-type: none"> • Peningkatan kerjasama pemerintahan dengan pemerintah daerah lain • Peningkatan kerjasama pemerintah dengan dunia usaha, LSM, Ormas, Perguruan Tinggi 	<ul style="list-style-type: none"> • Peningkatan tertib administrasi arsip dan pelayanan publik
	<p><i>Peningkatan kualitas pelayanan publik</i></p> <ul style="list-style-type: none"> • Penataan dan optimalisasi penyelenggaraan standar pelayanan minimal pelayanan publik • Peningkatan kapasitas dan kualitas sumber daya pelayanan publik • Desentralisasi secara bertahap kewenangan pelayanan publik 	

Misi RPJPD	Fokus Kebijakan	Arahan Kebijakan Pembangunan pada RPJMD Kabupaten Serang
	<ul style="list-style-type: none"> Peningkatan masyarakat penyelenggaraan dan ketertiban umum 	kemitraan dalam ketentraman

5.1.5 Arah Kebijakan Pembangunan Kota Tangerang

Target pembangunan yang ditetapkan Kota Tangerang untuk Tahun 2024, adalah sebagai berikut:

Tabel 5. 8
Target Pembangunan Provinsi Banten dan Kota Tangerang dalam RKPD Tahun 2024

Indikator Pembangunan	Target Tahun 2024		
	Provinsi Banten ¹⁾	Kota Tangerang	
		Teknokratik ²⁾	RPD ³⁾
Laju Pertumbuhan Ekonomi (%)	5,11 - 5,25	4,19 - 4,33	4,58 - 4,74
Tingkat Kemiskinan (%)	5,49	4,80	5,01 - 5,31
Tingkat Pengangguran Terbuka (%)	8,51	7,07	6,37 - 6,54
Keterangan:	¹⁾ RPD Provinsi Banten Tahun 2023 - 2026 ²⁾ Hasil Perhitungan ³⁾ Rancangan Akhir RPD Kota Tangerang Tahun 2024 - 2026		

Arah pembangunan wilayah yang diamanatkan dalam RPJMN 2020-2024 di Provinsi Banten dengan lokus di Kota Tangerang yaitu:

Pengembangan Kawasan Perkotaan

- Peningkatan kualitas wilayah Metropolitan Jakarta (Jabodetabekpunjur), termasuk wilayah Tangerang Raya di Provinsi Banten.

Kelembagaan dan Keuangan Daerah

- Peningkatan kapasitas pemerintahan daerah dan hubungan pusat-daerah di Provinsi Banten;
- Peningkatan Pelayanan Pertanahan;
- Penyelenggaraan Penataan Ruang.

Perencanaan berdasarkan pendekatan tematik dalam RKPD 2024 yang membutuhkan dukungan dari unsur baik Pemerintah Provinsi, Pemerintah Kabupaten/Kota serta unsur pendukung lainnya sesuai dengan konsep pentahelix pembangunan yaitu unsur

4. Optimalisasi UPTD pengujian dan Penerapan Mutu Hasil Perikanan (PPMHP).

Dalam pencapaian tujuan dan sasaran dari visi misi RKPD Provinsi Banten memerlukan dukungan dari pemerintah kabupaten/kota termasuk Kota Tangerang, yang diterjemahkan berdasarkan arahan kebijakan pembangunan pada RPJMD Kota Tangerang, sebagai berikut:

Tabel 5. 9
Arah Kebijakan Pembangunan Kota Tangerang

Misi RPJPD	Fokus Kebijakan	Arahan Kebijakan Pembangunan pada RPD Kota Tangerang
Misi 1	<p><i>Peningkatan pemahaman, penghayatan dan implementasi norma agama dan nilai budaya dalam kehidupan bermasyarakat</i></p> <ul style="list-style-type: none"> • Pelestarian dan aktualisasi norma agama dan nilai budaya • Fasilitasi Peningkatan sarana dan prasarana keagamaan dan budaya • Revitalisasi peran dan fungsi kelembagaan keagamaan dan kebudayaan 	<ul style="list-style-type: none"> • Meningkatkan kualitas sumber daya (fasilitas, peralatan, sanggar, SDM) kebudayaan serta mengembangkan festival budaya dan pagelaran kesenian daerah, taman budaya, museum kota dan kawasan cagar budaya
	<p><i>Peningkatan akses masyarakat terhadap pelayanan pendidikan yang bermutu dan terjangkau</i></p> <ul style="list-style-type: none"> • Pengembangan dan peningkatan sarana dan prasarana pendidikan • Peningkatan mutu pendidikan, tenaga pendidik dan manajemen kependidikan • Fasilitasi subsidi pembiayaan penyelenggaraan Pendidikan • Fasilitasi dan pemberdayaan kapasitas lembaga pendidikan swasta • Pembinaan dan fasilitasi minat dan budaya baca masyarakat • Pelayanan pendidikan gratis bagi masyarakat miskin 	<ul style="list-style-type: none"> • Mengembangkan dan meningkatkan kualitas kurikulum, manajemen kelembagaan, sarana, prasarana dan fasilitas pendidikan, minat, bakat, prestasi peserta didik, serta penguatan pendidikan karakter akhlak mulia, kesusilaan, budaya, kreatif dan inovatif serta kompetensi pendidik dan tenaga kependidikan PAUD, SD, SMP dan non formal
	<p><i>Peningkatan penerapan pendidikan yang berwawasan Iptek dan berorientasi terhadap kebutuhan dunia usaha</i></p> <ul style="list-style-type: none"> • Fasilitasi pengembangan pendidikan kejuruan dan kewirausahaan • Fasilitasi Pengembangan kerjasama pendidikan dengan dunia usaha 	
	<p><i>Peningkatan akses masyarakat terhadap pelayanan kesehatan yang bermutu dan terjangkau</i></p>	<ul style="list-style-type: none"> • Mengembangkan dan meningkatkan pelayanan kesehatan untuk pemenuhan upaya kesehatan masyarakat dan perorangan, kapasitas sumber

Misi RPJPD	Fokus Kebijakan	Arahan Kebijakan Pembangunan pada RPD Kota Tangerang
	<ul style="list-style-type: none"> • Fasilitasi penciptaan lapangan kerja dan atau kesempatan berusaha • Fasilitasi pelayanan perpindahan penduduk sesuai kebutuhan dan potensi sumberdaya • Peningkatan kerjasama penyelenggaraan transmigrasi dengan daerah lain 	<p>produktivitas, penempatan dan perlindungan tenaga kerja</p>
	<p>Peningkatan kapasitas perempuan, perlindungan anak serta keberdayaan masyarakat dan desa</p> <ul style="list-style-type: none"> • Fasilitasi dan pembinaan kapasitas kelembagaan perempuan dan perlindungan anak • Pembinaan dan pelatihan keterampilan dan manajemen usaha bagi perempuan • Peningkatan pelayanan pemberdayaan masyarakat dan desa • Peningkatan kapasitas manajemen kelembagaan desa • Peningkatan kapasitas pemerintah desa/kelurahan • Fasilitasi manajemen penyelenggaraan pembangunan partisipatif 	<ul style="list-style-type: none"> • Meningkatkan kapasitas Kelembagaan masyarakat, pemberdayaan perempuan dan perlindungan anak • Meningkatkan pembangunan sarana, prasarana dan pemberdayaan masyarakat di kelurahan
	<p><i>Peningkatan partisipasi aktif masyarakat dalam pengendalian penduduk</i></p> <ul style="list-style-type: none"> • Peningkatan fasilitasi kapasitas kelembagaan keluarga berencana • Fasilitasi peningkatan kualitas pelayanan keluarga berencana • Peningkatan kesertaan KB dan kesehatan reproduksi 	<ul style="list-style-type: none"> • Meningkatkan advokasi dan pendayagunaan PLKB dan kader KB serta memperkuat kesertaan KB dan ketahanan kesejahteraan keluarga
	<p><i>Peningkatan pengelolaan administrasi kependudukan</i></p> <ul style="list-style-type: none"> • Fasilitasi peningkatan pengelolaan administrasi kependudukan 	<ul style="list-style-type: none"> • Mengembangkan dan meningkatkan system online dan mobile dalam pelayanan administrasi kependudukan dan pencatatan sipil serta pengelolaan informasi administrasi kependudukan
	<p><i>Peningkatan peran dan partisipasi aktif kepemudaan dalam pembangunan</i></p> <ul style="list-style-type: none"> • Peningkatan kapasitas kelembagaan kepemudaan • Pembinaan pendidikan dan keterampilan usaha dan berusaha bagi pemuda 	<ul style="list-style-type: none"> • Mengembangkan, meningkatkan dan membina kualitas SDM, kelembagaan, sarana dan prasarana kepemudaan serta fasilitasi kepramukaan
	<p><i>Peningkatan pemasyarakatan dan prestasi olah raga</i></p> <ul style="list-style-type: none"> • Pembinaan dan pemasyarakatan olah raga 	<ul style="list-style-type: none"> • Mengembangkan dan mengelola sarana, prasarana dan fasilitas olah raga serta meningkatkan pemasyarakatan dan prestasi olahraga

Misi RPJPD	Fokus Kebijakan	Arahan Kebijakan Pembangunan pada RPD Kota Tangerang
	<p>dan industri strategis yang berorientasi ekspor</p> <ul style="list-style-type: none"> • Fasilitasi aksesibilitas pasar • Fasilitasi kemitraan usaha antara pelaku industri besar dengan pelaku industri kecil dan menengah • Pengembangan dan peningkatan kualitas produk industri kecil dan menengah yang mendukung produk utama industri besar 	
	<p><i>Diversifikasi produk dan peningkatan kualitas produk perdagangan yang berorientasi pasar</i></p> <ul style="list-style-type: none"> • Fasilitasi kerjasama perdagangan • Fasilitasi kemitraan usaha antara pelaku usaha perdagangan besar (modern) dengan pelaku usaha perdagangan kecil dan menengah (tradisional) • Pengembangan dan peningkatan kualitas produk perdagangan yang berorientasi pasar 	<ul style="list-style-type: none"> • Mengembangkan, meningkatkan dan mengoptimalkan pengelolaan pasar tradisional, perluasan akses pasar dan pemasaran bagi pelaku usaha perdagangan, stabilisasi ketersediaan dan harga barang kebutuhan pokok dan penting, serta standarisasi dan perlindungan konsumen
	<p><i>Diversifikasi produk wisata dan peningkatan kualitas pelayanan jasa pariwisata</i></p> <ul style="list-style-type: none"> • Pembinaan keterampilan dan keahlian SDM pariwisata • Fasilitasi promosi, pemasaran dan kerjasama pariwisata • Penataan dan pengembangan destinasi pariwisata • Pengembangan dan peningkatan sarana prasarana pariwisata • Fasilitasi kemitraan sinergis antara pelaku usaha pariwisata 	<ul style="list-style-type: none"> • Mengembangkan potensi, destinasi, promosi, sumber daya manusia, fasilitas dan jasa pendukung pariwisata serta ekonomi kreatif
	<p><i>Pengembangan dan peningkatan kualitas pelayanan jasa keuangan</i></p> <ul style="list-style-type: none"> • Pengembangan dan peningkatan kualitas sarana dan fasilitas pelayanan jasa keuangan • Fasilitasi pengembangan dan pendayagunaan teknologi informasi dalam pengembangan pelayanan jasa keuangan 	
	<p><i>Peningkatan ketersediaan dan penanganan kerawanan pangan</i></p> <ul style="list-style-type: none"> • Pembinaan dan pengembangan ketersediaan pangan • Pembinaan dan pengembangan distribusi pangan • Pembinaan dan pengembangan konsumsi dan keamanan pangan 	<ul style="list-style-type: none"> • Mengendalikan stabilitas ketersediaan bahan pangan strategis yang berkualitas dan terjangkau serta mengembangkan kerjasama penyediaan bahan pangan strategis

Misi RPJPD	Fokus Kebijakan	Arahan Kebijakan Pembangunan pada RPD Kota Tangerang
	<p><i>Peningkatan pelayanan air bersih</i></p> <ul style="list-style-type: none"> • Peningkatan kapasitas dan kualitas sarana prasarana air bersih 	<ul style="list-style-type: none"> • Mengembangkan jaringan penyediaan air minum perpipaan
	<p><i>Peningkatan pengelolaan persampahan dan air limbah</i></p> <ul style="list-style-type: none"> • Penataan dan pengembangan persampahan (TPA, TPS dan limbah komunal) • Pengembangan kerjasama manajemen pengelolaan sampah dan limbah regional 	<ul style="list-style-type: none"> • Mengembangkan kapasitas IPAL • Mengembangkan kapasitas TPA dan meningkatkan pengurangan dan pengangkutan sampah
	<p><i>Peningkatan pelayanan energi dan listrik</i></p> <ul style="list-style-type: none"> • Penataan dan pengembangan jaringan energi dan listrik • Peningkatan pemanfaatan energi alternatif • Peningkatan pelayanan jaringan listrik pedesaan 	
	<p><i>Peningkatan pelayanan telekomunikasi dan informatika</i></p> <ul style="list-style-type: none"> • Penataan dan pengembangan jaringan telekomunikasi dan informatika secara terpadu • Fasilitasi pengembangan sarana dan teknologi telekomunikasi dan informatika di pedesaan 	<ul style="list-style-type: none"> • Mengembangkan dan meningkatkan infrastruktur data center, layanan internet/intranet, standarisasi dan integrasi aplikasi system informasi pelayanan publik dan pemerintahan serta meningkatkan desiminasi dan kemitraan komunikasi publik untuk mendukung system pemerintahan berbasis elektronik dan <i>smart city</i>
	<p><i>Peningkatan pengembangan perumahan layak huni dan terjangkau</i></p> <ul style="list-style-type: none"> • Fasilitasi pembangunan perumahan bagi masyarakat kurang mampu • Fasilitasi usaha pengembangan perumahan 	<ul style="list-style-type: none"> • Merehabilitasi rumah tidak layak huni dan meningkatkan kualitas parasana sarana dasar permukiman serta mengembangkan rumah susun layak huni yang terjangkau bagi masyarakat berpenghasilan rendah (MBR)
	<p><i>Penataan dan pembangunan gedung serta revitalisasi kawasan kumuh</i></p> <ul style="list-style-type: none"> • Peningkatan daya dukung prasarana dan sanitasi lingkungan permukiman • Fasilitasi relokasi kawasan permukiman kumuh 	<ul style="list-style-type: none"> • Merehabilitasi rumah tidak layak huni dan meningkatkan kualitas parasana sarana dasar permukiman serta mengembangkan rumah susun layak huni yang terjangkau bagi masyarakat berpenghasilan rendah (MBR)
Misi 3	<p><i>Peningkatan penyelenggaraan penataan ruang yang berkelanjutan</i></p> <ul style="list-style-type: none"> • Sinkronisasi, harmonisasi dan pepadu serasian rencana tata ruang wilayah • Penegakan tertib pengendalian pemanfaatan ruang • Peningkatan kapasitas kelembagaan penataan ruang • Peningkatan partisipasi masyarakat dalam penataan ruang 	<ul style="list-style-type: none"> • Mengembangkan ketersediaan ruang terbuka hijau public • Menyusun dan mensosialisasikan rencana tata ruang serta mengendalikan pemanfaatan ruang

Misi RPJPD	Fokus Kebijakan	Arahan Kebijakan Pembangunan pada RPD Kota Tangerang
	<p><i>Peningkatan pembangunan kerjasama</i></p> <ul style="list-style-type: none"> • Peningkatan pemerintahan kerjasama dengan pemerintah daerah lain • Peningkatan pemerintah kerjasama dengan dunia usaha, LSM, Ormas, Perguruan Tinggi 	
	<p><i>Peningkatan kualitas pelayanan publik</i></p> <ul style="list-style-type: none"> • Penataan dan optimalisasi penyelenggaraan standar pelayanan minimal pelayanan publik • Peningkatan kapasitas dan kualitas sumber daya pelayanan publik • Desentralisasi secara bertahap kewenangan pelayanan publik • Peningkatan kualitas pelayanan informasi pembangunan daerah • Peningkatan dan pembinaan koordinasi dengan pemerintahan kab/kota dan instansi vertikal 	<ul style="list-style-type: none"> • Mengembangkan dan meningkatkan infrastruktur data center, layanan internet/intranet, standarisasi dan integrasi aplikasi system informasi pelayanan publik dan pemerintahan serta meningkatkan desiminasi dan kemitraan komunikasi publik untuk mendukung system pemerintahan berbasis elektronik dan smart city
	<p><i>Peningkatan kapasitas pendapatan serta pengelolaan keuangan dan aset daerah</i></p> <ul style="list-style-type: none"> • Ekstensifikasi, intensifikasi dan optimalisasi sumber dan kapasitas pendapatan daerah • Peningkatan kapasitas belanja daerah berorientasi pada kebutuhan masyarakat dan pelayanan publik • Peningkatan kualitas penyelenggaraan tata kelola keuangan daerah 	<ul style="list-style-type: none"> • Mengembangkan dan meningkatkan intensifikasi potensi sumber pendapatan, kualitas sistem dan pelayanan pendapatan daerah • Meningkatkan system pengelolaan anggaran dan akuntansi keuangan daerah serta pengelolaan dan pemanfaatan asset daerah
	<p><i>Peningkatan partisipasi aktif masyarakat dan dunia usaha dalam pembiayaan pembangunan daerah</i></p> <ul style="list-style-type: none"> • Peningkatan kapasitas dan kualitas pembiayaan swadaya masyarakat • Pengembangan dan peningkatan kualitas kemitraan dan kerjasama operasional dengan pihak swasta dalam pembiayaan dan pelaksanaan pembangunan daerah 	
	<p><i>Fasilitasi Pembinaan daerah otonom baru</i></p> <ul style="list-style-type: none"> • Pembinaan manajemen tata kelola pemerintahan • Fasilitasi pembiayaan pembangunan daerah otonom baru 	
	<p><i>Peningkatan kesadaran, kepatuhan dan penegakan peraturan perundang-undangan</i></p>	

Pengembangan Kawasan Perkotaan

- Peningkatan kualitas wilayah Metropolitan Jakarta (Jabodetabekpunjur), termasuk wilayah Tangerang Raya di Provinsi Banten.

Perencanaan berdasarkan pendekatan tematik dalam RKPD 2024 yang membutuhkan dukungan dari unsur baik Pemerintah Provinsi, Pemerintah Kabupaten/Kota serta unsur pendukung lainnya sesuai dengan konsep *pentahelix* pembangunan yaitu unsur Pemerintah, akademisi, badan atau pelaku usaha, masyarakat atau komunitas, dan media

Perencanaan berdasarkan pendekatan tematik dalam RKPD 2024 pada wilayah Kota Tangerang Selatan yaitu:

- Penanganan kemiskinan ekstrim dan stunting;
- Penanganan pengangguran melalui *link and match* Pendidikan vokasi;
- Stabilitas inflasi melalui penguatan ketahanan pangan;

Untuk Proyek Prioritas Strategis (Major Project) tahun 2024 pada RPJMN Tahun 2020-2024 di Kota Tangerang Selatan:

- Percepatan penurunan kematian Ibu dan Stunting; dimana pada tahun 2024 ditargetkan (1) AKI menurun hingga 183/100.000 KH (2) Prevalensi Stunting balita 14,0% (prioritas di 514 kabupaten/kota);
- Integrasi bantuan sosial menuju skema perlindungan sosial menyeluruh; berupa penyediaan layanan infrastruktur dan layanan internet, integrasi dalam pemenuhan kebutuhan 5 dimensi dasar penduduk miskin dan rentan, penyaluran bantuan pendidikan dasar, menengah dan tinggi, penyaluran bantuan tunai bersyarat dan program sembako, maupun penyaluran LPG 3 Kg dan listrik tepat sasaran;
- Infrastruktur TIK untuk mendukung Transformasi Digital, dimana pada tahun 2024 ditargetkan penyelenggaraan pusat data nasional K/L:100%, Pemprov/kabupaten/kota:100% berupa penyediaan Infrastruktur SPBE (Kemenkominfo, BSSN, BPPT).

<ul style="list-style-type: none"> • Fasilitasi pengembangan pendidikan kejuruan dan kewirausahaan • Fasilitasi Pengembangan kerjasama pendidikan dengan dunia usaha 	
<hr/> <p><i>Peningkatan akses masyarakat terhadap pelayanan kesehatan yang bermutu dan terjangkau</i></p>	
<ul style="list-style-type: none"> • Pengembangan dan peningkatan kualitas prasarana dan sarana kesehatan • Peningkatan kuantitas dan kualitas tenaga dan manajemen pelayanan kesehatan • Pengendalian dan pengawasan obat dan makanan • Perbaikan dan peningkatan gizi masyarakat • Pelayanan kesehatan gratis bagi masyarakat miskin 	<ul style="list-style-type: none"> • Pemerataan akses masyarakat mendapatkan pendidikan dan kesehatan
<hr/> <p><i>Peningkatan kualitas kesehatan lingkungan dan perilaku hidup sehat masyarakat</i></p>	
<ul style="list-style-type: none"> • Pembinaan kesehatan lingkungan • Pencegahan dan penanggulangan penyakit • Pembinaan dan fasilitasi kelembagaan kesehatan masyarakat 	<ul style="list-style-type: none"> • Pemerataan akses masyarakat mendapatkan pendidikan dan kesehatan
<hr/> <p><i>Perlindungan, pemberdayaan dan pembinaan penyandang masalah kesejahteraan sosial</i></p>	
<ul style="list-style-type: none"> • Peningkatan kapasitas kelembagaan kesejahteraan sosial • Pengembangan dan peningkatan kualitas prasarana dan sarana pelayanan sosial • Pembinaan dan peningkatan akses PMKS terhadap pelayanan kesejahteraan sosial • Pelayanan dan rehabilitasi sosial • Fasilitasi bantuan dan jaminan sosial bagi PMKS 	<ul style="list-style-type: none"> • Pemerataan akses masyarakat mendapatkan pendidikan dan kesehatan
<hr/> <p><i>Peningkatan kesempatan kerja, produktivitas tenaga kerja dan kesempatan berusaha</i></p>	
<ul style="list-style-type: none"> • Fasilitasi peningkatan kapasitas pelayanan lembaga ketenagakerjaan • Fasilitasi pembinaan, pendidikan dan pelatihan ketenagakerjaan • Fasilitasi kerjasama ketenagakerjaan dengan dunia usaha • Fasilitasi penyelesaian perselisihan hubungan industrial 	<ul style="list-style-type: none"> • Mendorong pertumbuhan investasi sektor perdagangan dan jasa terutama ekonomi kreatif

	<ul style="list-style-type: none"> • Peningkatan prasarana dan sarana olah raga • Pembinaan manajemen keolahragaan 	
Misi 2	<p><i>Peningkatan iklim investasi yang kondusif</i></p> <ul style="list-style-type: none"> • Penyederhanaan dan percepatan pelayanan investasi • Pemberian insentif pajak bagi investor • Jaminan kepastian hukum berusaha • Promosi investasi 	<ul style="list-style-type: none"> • Mendorong pertumbuhan investasi sektor perdagangan dan jasa terutama ekonomi kreatif
	<p><i>Pengembangan dan peningkatan kapasitas UMKM dan koperasi</i></p> <ul style="list-style-type: none"> • Pembinaan keterampilan dan keahlian SDM • Pembinaan manajemen usaha • Fasilitasi modal usaha • Fasilitasi aksesibilitas pasar • Fasilitasi kemitraan usaha antara usaha besar dengan UMKM Koperasi • Pembinaan, pengembangan dan pendayagunaan teknologi tepat guna dalam pengembangan produk 	<ul style="list-style-type: none"> • Mendorong pertumbuhan investasi sektor perdagangan dan jasa terutama ekonomi kreatif
	<p><i>Optimalisasi produk pertanian, perkebunan, kehutanan dan kelautan</i></p> <ul style="list-style-type: none"> • Pembinaan keterampilan dan keahlian SDM pertanian, perkebunan, kehutanan dan kelautan 	<ul style="list-style-type: none"> • Mendorong pertumbuhan investasi sektor perdagangan dan jasa terutama ekonomi kreatif
	<p><i>Diversifikasi, peningkatan kualitas dan pengembangan pasar produk agribisnis pertanian, perkebunan, kehutanan dan kelautan</i></p> <ul style="list-style-type: none"> • Pembinaan manajemen usaha • Fasilitasi modal usaha • Fasilitasi aksesibilitas pasar • Fasilitasi kerjasama perdagangan • Pembinaan, pengembangan dan pendayagunaan teknologi tepat guna dalam pengembangan produk pertanian, perkebunan, kehutanan dan kelautan 	<ul style="list-style-type: none"> • Mendorong pertumbuhan investasi sektor perdagangan dan jasa terutama ekonomi kreatif
	<p><i>Optimalisasi produktivitas dan pasar produk industri berbasis sumberdaya lokal</i></p> <ul style="list-style-type: none"> • Optimalisasi dan pengembangan industri pengolahan berbasis sumberdaya lokal yang ramah lingkungan • Pengembangan produk dan perluasan pasar industri kreatif dan industri strategis yang berorientasi ekspor • Fasilitasi aksesibilitas pasar • Fasilitasi kemitraan usaha antara pelaku industri besar 	<ul style="list-style-type: none"> • Mendorong pertumbuhan investasi sektor perdagangan dan jasa terutama ekonomi kreatif

<ul style="list-style-type: none"> • Pemantapan kelembagaan ketahanan pangan 	
<i>Peningkatan pelayanan kepelabuhanan bertaraf nasional dan internasional</i> <ul style="list-style-type: none"> • Pembangunan dan peningkatan pelabuhan • Peningkatan daya dukung prasarana dan sarana penunjang Pelabuhan • Pengembangan kelembagaan dan tata kelola pelayanan kepelabuhanan 	
<i>Peningkatan pelayanan jalan dan jembatan</i> <ul style="list-style-type: none"> • Pengembangan dan peningkatan jaringan jalan dan jembatan yang berkualitas • Pengembangan kerjasama pengelolaan sistem transportasi Jawa Sumatera 	<ul style="list-style-type: none"> • Optimalisasi pemanfaatan dan fungsi, sarana, prasarana, ruang publik perkotaan
<i>Peningkatan pelayanan angkutan darat, kereta api dan ASDP</i> <ul style="list-style-type: none"> • Peningkatan daya dukung dan kualitas sarana terminal dan ASDP • Revitalisasi jaringan kereta api • Penataan dan pengembangan sistem dan moda angkutan umum yang nyaman, aman, terjangkau dan ramah lingkungan 	<ul style="list-style-type: none"> • Pengembangan sistem jaringan transportasi publik masal perkotaan
<i>Peningkatan pelayanan bandar udara</i> <ul style="list-style-type: none"> • Pengelolaan bandar udara yang ada • Pengembangan bandar udara perintis di wilayah selatan 	
<i>Peningkatan pengelolaan sumberdaya air</i> <ul style="list-style-type: none"> • Peningkatan pengelolaan sumberdaya air (sungai, waduk, embung, situ) • Pengembangan dan peningkatan jaringan irigasi 	<ul style="list-style-type: none"> • Optimalisasi pemanfaatan dan fungsi, sarana, prasarana, ruang publik perkotaan
<i>Pengelolaan pengendalian banjir</i> <ul style="list-style-type: none"> • Pengelolaan prasarana pengendalian banjir • Peningkatan kapasitas dan kualitas jaringan drainase 	<ul style="list-style-type: none"> • Optimalisasi pemanfaatan dan fungsi, sarana, prasarana, ruang publik perkotaan
<i>Peningkatan pelayanan air bersih</i> <ul style="list-style-type: none"> • Peningkatan kapasitas dan kualitas sarana prasarana air bersih 	<ul style="list-style-type: none"> • Optimalisasi pemanfaatan dan fungsi, sarana, prasarana, ruang publik perkotaan
<i>Peningkatan pengelolaan persampahan dan air limbah</i> <ul style="list-style-type: none"> • Penataan dan pengembangan persampahan (TPA, TPS dan limbah komunal) • Pengembangan kerjasama manajemen pengelolaan sampah dan limbah regional 	<ul style="list-style-type: none"> • Optimalisasi pemanfaatan dan fungsi, sarana, prasarana, ruang publik perkotaan

	<ul style="list-style-type: none"> • Pengendalian dan penegakan supremasi hukum lingkungan hidup • Peningkatan partisipasi aktif masyarakat dalam pelestarian lingkungan hidup 	
	<p><i>Mitigasi dan penanggulangan bencana alam</i></p> <ul style="list-style-type: none"> • Penataan kawasan-kawasan rawan bencana alam • Fasilitasi penanggulangan bencana alam 	<ul style="list-style-type: none"> • Optimalisasi pemanfaatan dan fungsi, sarana, prasarana, ruang publik perkotaan
Misi 4	<p><i>Peningkatan kapasitas dan kualitas sumber daya aparatur</i></p> <ul style="list-style-type: none"> • Penataan dan optimalisasi tata kerja kelembagaan • Peningkatan kapasitas dan kualitas SDM aparatur • Kompetensi sesuai bidang keahlian • Peningkatan kapasitas dan kualitas prasarana dan sarana aparatur • Peningkatan kualitas kearsipan daerah 	<ul style="list-style-type: none"> • Penguatan tatakelola pemerintahan dan kualitas pelayanan publik
	<p><i>Peningkatan jenis dan kualitas data, perencanaan dan pengawasan pembangunan daerah</i></p> <ul style="list-style-type: none"> • Pemutakhiran data dan informasi pembangunan daerah • Fasilitasi pelayanan umum pemerintahan pusat dan daerah • Peningkatan kualitas perencanaan, pengendalian, pengawasan dan evaluasi pelaksanaan rencana pembangunan daerah 	<ul style="list-style-type: none"> • Penguatan tatakelola pemerintahan dan kualitas pelayanan publik
	<p><i>Peningkatan kerjasama pembangunan</i></p> <ul style="list-style-type: none"> • Peningkatan kerjasama pemerintahan dengan pemerintah daerah lain • Peningkatan kerjasama pemerintah dengan dunia usaha, LSM, Ormas, Perguruan Tinggi 	<ul style="list-style-type: none"> • Penguatan tatakelola pemerintahan dan kualitas pelayanan publik
	<p><i>Peningkatan kualitas pelayanan publik</i></p> <ul style="list-style-type: none"> • Penataan dan optimalisasi penyelenggaraan standar pelayanan minimal pelayanan publik • Peningkatan kapasitas dan kualitas sumber daya pelayanan publik • Desentralisasi secara bertahap kewenangan pelayanan publik <p>Peningkatan kualitas pelayanan informasi pembangunan daerah</p> <p>Peningkatan dan pembinaan koordinasi dengan pemerintahan kab/kota dan instansi vertikal</p>	<ul style="list-style-type: none"> • Penguatan tatakelola pemerintahan dan kualitas pelayanan publik

5.1.7 Arah Kebijakan Pembangunan Kota Serang

Kota Serang merupakan ibukota Provinsi Banten sehingga arah kebijakan pembangunan di Kota Serang dapat mencerminkan arah kebijakan pembangunan Provinsi Banten (Kota Serang sebagai etalase Provinsi Banten).

Target pembangunan yang ditetapkan Kota Serang untuk Tahun 2024, adalah sebagai berikut:

Tabel 5. 12
Target Pembangunan Provinsi Banten dan Kota Serang
dalam RKPD 2024

Indikator Pembangunan	Target Tahun 2024		
	Provinsi Banten ¹⁾	Kota Serang Teknokratik ²⁾	RPD ³⁾
Laju Pertumbuhan Ekonomi (%)	5,11 - 5,25	5,83 - 5,97	5,72
Tingkat Kemiskinan (%)	5,49	5,60	5,72
Tingkat Pengangguran Terbuka (%)	8,51	8,04	7,95
Keterangan:	¹⁾ RPD Provinsi Banten Tahun 2023 - 2026 ²⁾ Hasil Perhitungan ³⁾ Rancangan Akhir RPD Kota Serang Tahun 2024 - 2026		

Arah pembangunan wilayah yang diamanatkan dalam RPJMN 2020-2024 di Provinsi Banten dengan lokus di Kota Serang yaitu:

Pengembangan Kawasan Perkotaan

- Pengembangan kota besar, kota sedang, kota kecil; untuk Provinsi Banten yaitu Kota Serang dan Kota Cilegon.

Kelembagaan dan Keuangan Daerah

- Peningkatan kapasitas pemerintahan daerah dan hubungan pusat-daerah di Provinsi Banten;
- Peningkatan Pelayanan Pertanahan;
- Penyelenggaraan Penataan Ruang.

Perencanaan berdasarkan pendekatan tematik dalam RKPD 2024 yang membutuhkan dukungan dari unsur baik Pemerintah Provinsi, Pemerintah Kabupaten/Kota serta unsur pendukung lainnya sesuai dengan konsep pentahelix pembangunan yaitu unsur

2. Peningkatan Kapasitas Jalan
 - Ruas Jalan Pakupatan – Palima;
 - Ruas Jalan Sempu - Dukuh Kawung (2,5 KM);
 - Pelebaran Ruas Jalan Palima - Baros (Palima - Sport Centre);
 - Peningkatan status jalan ruas jalan eks kabupaten/kota (60 km);
 - Rehabilitasi dan pemeliharaan berkala jalan.
3. Penanganan banjir pada Sungai Cibanten;
4. Rehabilitasi Daerah Irigasi pada 20 Daerah Irigasi (kewenangan provinsi);
5. Pembangunan Sport Center (Gor Serbaguna B / Volley dan Basket, Gor Aquatic Sport Centre, Gor Tenis Sport Centre, Gor Bulutangkis Sport Centre, serta Pembangunan Infrastruktur Dasar Kawasan Sport Centre) yang diusulkan dibiayai APBN/KPBU;
6. IPAL Regional pada Kawasan BIS (Sport Center);
7. Pembangunan Gedung Strategis
 - Pembangunan Banten Islamic Center (Baitul Qur'an);
 - Pembangunan Land Mark Provinsi Banten.
8. Peningkatan Kualitas Kawasan Permukiman Kumuh;
9. Penyelenggaraan SAUM (3 koridor) di WKP II;
10. Pembangunan Rumah Sakit JKO Daerah;
11. Pembangunan dan pengembangan infrastruktur Teknologi Informasi dan Komunikasi (TIK) di KP3B.

Dalam pencapaian tujuan dan sasaran dari visi misi RKPD Provinsi Banten memerlukan dukungan dari pemerintah kabupaten/kota termasuk Kota Serang, yang diterjemahkan berdasarkan arahan kebijakan pembangunan pada RPJMD Kota Serang, sebagai berikut:

Tabel 5. 13
Arah Kebijakan Pembangunan Kota Serang

Misi RPJPD	Fokus Kebijakan	Arahan Kebijakan Pembangunan pada RPD Kota Serang
Misi 1	<i>Peningkatan pemahaman, penghayatan dan implementasi norma agama dan nilai budaya dalam kehidupan bermasyarakat</i>	<ul style="list-style-type: none"> • Meningkatkan pengelolaan pelestarian budaya

Misi RPJPD	Fokus Kebijakan	Arahan Kebijakan Pembangunan pada RPD Kota Serang
	<p><i>Perlindungan, pemberdayaan dan pembinaan penyandang masalah kesejahteraan sosial</i></p> <ul style="list-style-type: none"> • Peningkatan kapasitas kelembagaan kesejahteraan sosial • Pengembangan dan peningkatan kualitas prasarana dan sarana pelayanan sosial • Pembinaan dan peningkatan akses PMKS terhadap pelayanan kesejahteraan sosial • Pelayanan dan rehabilitasi sosial • Fasilitasi bantuan dan jaminan sosial bagi PMKS 	<ul style="list-style-type: none"> • Optimalisasi perlindungan sosial dan pemberdayaan masyarakat • Terjaminnya rehabilitasi sosial dasar PPKS, termasuk peningkatan cakupan jaminan pelayanan pendidikan dan kesehatan
	<p><i>Peningkatan kesempatan kerja, produktivitas tenaga kerja dan kesempatan berusaha</i></p> <ul style="list-style-type: none"> • Fasilitasi peningkatan kapasitas pelayanan lembaga ketenagakerjaan • Fasilitasi pembinaan, pendidikan dan pelatihan ketenagakerjaan • Fasilitasi kerjasama ketenagakerjaan dengan dunia usaha • Fasilitasi penyelesaian perselisihan hubungan industrial • Fasilitasi penumbuhan kewirausahaan 	<ul style="list-style-type: none"> • Peningkatan keterampilan dan keahlian angkatan kerja • Dorongan implementasi upah tenaga kerja di atas Upah Minimum Regional (UMR)
	<p><i>Peningkatan taraf kesejahteraan dan kemandirian transmigran</i></p> <ul style="list-style-type: none"> • Fasilitasi penciptaan lapangan kerja dan atau kesempatan berusaha • Fasilitasi pelayanan perpindahan penduduk sesuai kebutuhan dan potensi sumberdaya • Peningkatan kerjasama penyelenggaraan transmigrasi dengan daerah lain 	
	<p><i>Peningkatan kapasitas perempuan, perlindungan anak serta keberdayaan masyarakat dan desa</i></p> <ul style="list-style-type: none"> • Fasilitasi dan pembinaan kapasitas kelembagaan perempuan dan perlindungan anak • Pembinaan dan pelatihan keterampilan dan manajemen usaha bagi perempuan • Peningkatan pelayanan pemberdayaan masyarakat dan desa • Peningkatan kapasitas manajemen kelembagaan desa 	<ul style="list-style-type: none"> • Peningkatan kompetensi angkatan kerja perempuan

Misi RPJPD	Fokus Kebijakan	Arahan Kebijakan Pembangunan pada RPD Kota Serang
	<p><i>Optimalisasi produk pertanian, perkebunan, kehutanan dan kelautan</i></p> <ul style="list-style-type: none"> • Pembinaan keterampilan dan keahlian SDM pertanian, perkebunan, kehutanan dan kelautan 	<ul style="list-style-type: none"> • Peningkatan produktivitas sektor pertanian
	<p><i>Diversifikasi, peningkatan kualitas dan pengembangan pasar produk agribisnis pertanian, perkebunan, kehutanan dan kelautan</i></p> <ul style="list-style-type: none"> • Pembinaan manajemen usaha • Fasilitasi modal usaha • Fasilitasi aksesibilitas pasar • Fasilitasi kerjasama perdagangan • Pembinaan, pengembangan dan pendayagunaan teknologi tepat guna dalam pengembangan produk pertanian, perkebunan, kehutanan dan kelautan 	
	<p><i>Optimalisasi produktivitas dan pasar produk industri berbasis sumberdaya lokal</i></p> <ul style="list-style-type: none"> • Optimalisasi dan pengembangan industri pengolahan berbasis sumberdaya lokal yang ramah lingkungan • Pengembangan produk dan perluasan pasar industri kreatif dan industri strategis yang berorientasi ekspor • Fasilitasi aksesibilitas pasar • Fasilitasi kemitraan usaha antara pelaku industri besar dengan pelaku industri kecil dan menengah • Pengembangan dan peningkatan kualitas produk industri kecil dan menengah yang mendukung produk utama industri besar 	<ul style="list-style-type: none"> • Peningkatan kompetensi industri mikro kecil
	<p><i>Diversifikasi produk dan peningkatan kualitas produk perdagangan yang berorientasi pasar</i></p> <ul style="list-style-type: none"> • Fasilitasi kerjasama perdagangan • Fasilitasi kemitraan usaha antara pelaku usaha perdagangan besar (modern) dengan pelaku usaha perdagangan kecil dan menengah (tradisional) • Pengembangan dan peningkatan kualitas produk perdagangan yang berorientasi pasar 	<ul style="list-style-type: none"> • Peningkatan komoditas sektor perdagangan berskala ekspor • Optimalisasi sektor ekonomi perdagangan guna penguatan stabilisasi harga
	<p><i>Diversifikasi produk wisata dan peningkatan kualitas pelayanan jasa pariwisata</i></p>	<ul style="list-style-type: none"> • Optimalisasi potensi wisata unggulan Serang

Misi RPJPD	Fokus Kebijakan	Arahan Kebijakan Pembangunan pada RPD Kota Serang
	<p><i>Peningkatan pelayanan angkutan darat, kereta api dan ASDP</i></p> <ul style="list-style-type: none"> • Peningkatan daya dukung dan kualitas sarana terminal dan ASDP • Revitalisasi jaringan kereta api • Penataan dan pengembangan sistem dan moda angkutan umum yang nyaman, aman, terjangkau dan ramah lingkungan 	<ul style="list-style-type: none"> • Optimalisasi sarana dan prasarana perhubungan
	<p><i>Peningkatan pelayanan bandar udara</i></p> <ul style="list-style-type: none"> • Pengelolaan bandar udara yang ada • Pengembangan bandar udara perintis di wilayah selatan 	
	<p><i>Peningkatan pengelolaan sumberdaya air</i></p> <ul style="list-style-type: none"> • Peningkatan pengelolaan sumberdaya air (sungai, waduk, embung, situ) • Pengembangan dan peningkatan jaringan irigasi 	
	<p><i>Pengelolaan pengendalian banjir</i></p> <ul style="list-style-type: none"> • Pengelolaan prasarana pengendalian banjir • Peningkatan kapasitas dan kualitas jaringan drainase 	
	<p><i>Peningkatan pelayanan air bersih</i></p> <ul style="list-style-type: none"> • Peningkatan kapasitas dan kualitas sarana prasarana air bersih 	
	<p><i>Peningkatan pengelolaan persampahan dan air limbah</i></p> <ul style="list-style-type: none"> • Penataan dan pengembangan persampahan (TPA, TPS dan limbah komunal) • Pengembangan kerjasama manajemen pengelolaan sampah dan limbah regional 	
	<p><i>Peningkatan pelayanan energi dan listrik</i></p> <ul style="list-style-type: none"> • Penataan dan pengembangan jaringan energi dan listrik • Peningkatan pemanfaatan energi alternatif • Peningkatan pelayanan jaringan listrik pedesaan 	
	<p><i>Peningkatan pelayanan telekomunikasi dan informatika</i></p> <ul style="list-style-type: none"> • Penataan dan pengembangan jaringan telekomunikasi dan informatika secara terpadu • Fasilitasi pengembangan sarana dan teknologi telekomunikasi dan informatika di pedesaan 	<ul style="list-style-type: none"> • Peningkatan akuntabilitas dan pengawasan penggunaan keuangan daerah berbasis IT • Optimalisasi kinerja pelayanan publik berbasis IT
	<p><i>Peningkatan pengembangan perumahan layak huni dan terjangkau</i></p>	<ul style="list-style-type: none"> • Peningkatan kualitas kawasan permukiman dan perumahan layak huni

Misi RPJPD	Fokus Kebijakan	Arahan Kebijakan Pembangunan pada RPD Kota Serang
Misi 4	<p><i>Peningkatan kapasitas dan kualitas sumber daya aparatur</i></p> <ul style="list-style-type: none"> • Penataan dan optimalisasi tata kerja kelembagaan • Peningkatan kapasitas dan kualitas SDM aparatur • Kompetensi sesuai bidang keahlian • Peningkatan kapasitas dan kualitas prasarana dan sarana aparatur • Peningkatan kualitas kearsipan daerah 	
	<p><i>Peningkatan jenis dan kualitas data, perencanaan dan pengawasan pembangunan daerah</i></p> <ul style="list-style-type: none"> • Pemutakhiran data dan informasi pembangunan daerah • Fasilitasi pelayanan umum pemerintahan pusat dan daerah • Peningkatan kualitas perencanaan, pengendalian, pengawasan dan evaluasi pelaksanaan rencana pembangunan daerah 	<ul style="list-style-type: none"> • Peningkatan implementasi perencanaan pembangunan daerah, khususnya monitoring dan evaluasi setiap tahapan pembangunan
	<p><i>Peningkatan kerjasama pembangunan</i></p> <ul style="list-style-type: none"> • Peningkatan kerjasama pemerintahan dengan pemerintah daerah lain • Peningkatan kerjasama pemerintah dengan dunia usaha, LSM, Ormas, Perguruan Tinggi 	
	<p><i>Peningkatan kualitas pelayanan publik</i></p> <ul style="list-style-type: none"> • Penataan dan optimalisasi penyelenggaraan standar pelayanan minimal pelayanan publik • Peningkatan kapasitas dan kualitas sumber daya pelayanan publik • Desentralisasi secara bertahap kewenangan pelayanan publik • Peningkatan kualitas pelayanan informasi pembangunan daerah • Peningkatan dan pembinaan koordinasi dengan pemerintahan kab/kota dan instansi vertikal 	
	<p><i>Peningkatan kapasitas pendapatan serta pengelolaan keuangan dan aset daerah</i></p> <ul style="list-style-type: none"> • Ekstensifikasi, intensifikasi dan optimalisasi sumber dan kapasitas pendapatan daerah • Peningkatan kapasitas belanja daerah berorientasi pada 	<ul style="list-style-type: none"> • Digitalisasi tata Kelola keuangan daerah

Tabel 5. 14
Target Pembangunan Provinsi Banten dan Kota Cilegon
dalam RKPD 2024

Indikator Pembangunan	Target Tahun 2024		
	Provinsi Banten ¹⁾	Kota Cilegon	
		Teknokratik ²⁾	RPJMD ³⁾
Laju Pertumbuhan Ekonomi (%)	5,11 - 5,25	5,01 - 5,15	5,37
Tingkat Kemiskinan (%)	5,49	3,44	3,18
Tingkat Pengangguran Terbuka (%)	8,51	10,08	9,81
Keterangan:	¹⁾ RPD Provinsi Banten Tahun 2023 - 2026 ²⁾ Hasil Perhitungan ³⁾ RPJMD Kota Cilegon Tahun 2021-2026		

Arah pembangunan wilayah yang diamanatkan dalam RPJMN 2020-2024 di Provinsi Banten dengan lokus di Kota Cilegon yaitu:

Pengembangan Kawasan Perkotaan

- Pengembangan kota besar, kota sedang, kota kecil; untuk Provinsi Banten yaitu Kota Serang dan Kota Cilegon.

Kelembagaan dan Keuangan Daerah

- Peningkatan kapasitas pemerintahan daerah dan hubungan pusat-daerah di Provinsi Banten;
- Peningkatan Pelayanan Pertanahan;
- Penyelenggaraan Penataan Ruang.

Dalam Rancangan Rencana Kerja Pemerintah (RKP) Tahun 2024, pada Strategi Pengembangan Wilayah Jawa-Bali di Provinsi Banten sesuai lokus di wilayah Kota Cilegon yaitu:

- Strategi percepatan pertumbuhan dan transformasi: mempercepat realisasi investasi dan beroperasinya 5 KI dan 6 KEK; dan di wilayah Provinsi Banten yaitu KI Pancapuri (Kabupaten Serang dan Kota Cilegon) KEK Tanjung Lesung (Kabupaten Pandeglang); melalui optimalisasi paket-paket insentif fiskal dan nonfiskal yang disesuaikan dengan potensi/tema pengembangan kawasan;

Perencanaan berdasarkan pendekatan tematik dalam RKPD 2024 yang membutuhkan dukungan dari unsur baik Pemerintah Provinsi, Pemerintah Kabupaten/Kota serta unsur pendukung lainnya sesuai dengan konsep pentahelix pembangunan yaitu unsur

3. Penyelenggaraan SAUM (3 koridor) di WKP II.

Dalam pencapaian tujuan dan sasaran dari visi misi RKPD Provinsi Banten memerlukan dukungan dari pemerintah kabupaten/kota termasuk Kota Cilegon, yang diterjemahkan berdasarkan arahan kebijakan pembangunan pada RPJMD Kota Cilegon, sebagai berikut:

Tabel 5. 15
Arah Kebijakan Pembangunan Kota Cilegon

Misi RPJPD	Fokus Kebijakan	Arahan Kebijakan Pembangunan pada RPJMD Kota Cilegon
Misi 1	<p><i>Peningkatan pemahaman, penghayatan dan implementasi norma agama dan nilai budaya dalam kehidupan bermasyarakat</i></p> <ul style="list-style-type: none"> • Pelestarian dan aktualisasi norma agama dan nilai budaya • Fasilitasi Peningkatan sarana dan prasarana keagamaan dan budaya • Revitalisasi peran dan fungsi kelembagaan keagamaan dan kebudayaan 	<ul style="list-style-type: none"> • Pengelolaan kebudayaan yang masyarakat pelakunya dalam daerah kabupaten/kota • Pengembangan kesenian tradisional yang masyarakat pelakunya dalam daerah kabupaten/kota • Peningkatan fasilitasi program lembaga- lembaga keagamaan dan penggerak kegiatan keagamaan di tingkat wilayah
	<p><i>Peningkatan akses masyarakat terhadap pelayanan pendidikan yang bermutu dan terjangkau</i></p> <ul style="list-style-type: none"> • Pengembangan dan peningkatan sarana dan prasarana pendidikan • Peningkatan mutu pendidikan, tenaga pendidik dan manajemen kependidikan • Fasilitasi subsidi pembiayaan penyelenggaraan Pendidikan • Fasilitasi dan pemberdayaan kapasitas lembaga pendidikan swasta • Pembinaan dan fasilitasi minat dan budaya baca masyarakat • Pelayanan pendidikan gratis bagi masyarakat miskin 	<ul style="list-style-type: none"> • Peningkatan sarana prasarana pendidikan yang berkualitas dan merata di seluruh wilayah
	<p><i>Peningkatan penerapan pendidikan yang berwawasan Iptek dan berorientasi terhadap kebutuhan dunia usaha</i></p> <ul style="list-style-type: none"> • Fasilitasi pengembangan pendidikan kejuruan dan kewirausahaan • Fasilitasi Pengembangan kerjasama pendidikan dengan dunia usaha 	<ul style="list-style-type: none"> • Peningkatan sarana prasarana pendidikan yang berkualitas dan merata di seluruh wilayah serta peningkatan akreditasi sekolah
	<p><i>Peningkatan akses masyarakat terhadap pelayanan kesehatan yang bermutu dan terjangkau</i></p> <ul style="list-style-type: none"> • Pengembangan dan peningkatan kualitas prasarana dan sarana kesehatan 	<ul style="list-style-type: none"> • Peningkatan kualitas pelayanan Rumah Sakit ditunjang dengan fasilitas, utilitas dan SDM yang handal • Peningkatan kualitas pelayanan puskesmas yang ditunjang

Misi RPJPD	Fokus Kebijakan	Arahan Kebijakan Pembangunan pada RPJMD Kota Cilegon
	kebutuhan dan potensi sumberdaya • Peningkatan kerjasama penyelenggaraan transmigrasi dengan daerah lain	
	Peningkatan kapasitas perempuan, perlindungan anak serta keberdayaan masyarakat dan desa • Fasilitasi dan pembinaan kapasitas kelembagaan perempuan dan perlindungan anak • Pembinaan dan pelatihan keterampilan dan manajemen usaha bagi perempuan • Peningkatan pelayanan pemberdayaan masyarakat dan desa • Peningkatan kapasitas manajemen kelembagaan desa • Peningkatan kapasitas pemerintah desa/kelurahan • Fasilitasi manajemen penyelenggaraan pembangunan partisipatif	• Peningkatan kapasitas dan peran lembaga kemasyarakatan di tingkat kecamatan • Peningkatan pemberdayaan masyarakat di kelurahan melalui program-program di bidang ekonomi dan sosial, dalam upaya mendukung pencapaian sasaran program pembangunan • Peningkatan peran kelembagaan perempuan dalam pemberdayaan perempuan • Peningkatan perlindungan perempuan melalui pencegahan kekerasan terhadap perempuan serta penguatan dan pengembangan lembaga penyedia layanan perlindungan perempuan • Peningkatan upaya pencegahan dan penanganan terhadap anak korban kekerasan dan pemenuhan hak anak • Penguatan dan pengembangan lembaga penyedia layanan perlindungan anak
	<i>Peningkatan partisipasi aktif masyarakat dalam pengendalian penduduk</i> • Peningkatan fasilitasi kapasitas kelembagaan keluarga berencana • Fasilitasi peningkatan kualitas pelayanan keluarga berencana • Peningkatan kesertaan KB dan kesehatan reproduksi	• Peningkatan layanan Keluarga Berencana • Peningkatan kualitas keluarga melalui peningkatan peran serta ormas dalam ketahanan dan kesejahteraan keluarga serta usaha lainnya melalui penguatan kebijakan daerah
	<i>Peningkatan pengelolaan administrasi kependudukan</i> • Fasilitasi peningkatan pengelolaan administrasi kependudukan	• Peningkatan kualitas pelayanan dan penyelenggaraan pendaftaran penduduk dan pencatatan sipil • Peningkatan edukasi masyarakat terhadap kepemilikan dokumen kependudukan • Peningkatan penerapan regulasi tentang sanksi/insentif kepemilikan dokumen kependudukan
	<i>Peningkatan peran dan partisipasi aktif kepemudaan dalam pembangunan</i> • Peningkatan kapasitas kelembagaan kepemudaan • Pembinaan pendidikan dan keterampilan usaha dan berusaha bagi pemuda	• Peningkatan pemberdayaan dan pengembangan pemuda dan kepemudaan terhadap pemuda pelopor • Peningkatan pemberdayaan dan pengembangan organisasi kepemudaan

Misi RPJPD	Fokus Kebijakan	Arahan Kebijakan Pembangunan pada RPJMD Kota Cilegon
	<ul style="list-style-type: none"> • Fasilitasi aksesibilitas pasar • Fasilitasi kerjasama perdagangan • Pembinaan, pengembangan dan pendayagunaan teknologi tepat guna dalam pengembangan produk pertanian, perkebunan, kehutanan dan kelautan 	<ul style="list-style-type: none"> • Pengendalian kesehatan hewan dan kesehatan masyarakat veteriner • Peningkatan penyediaan dan pengembangan prasarana pertanian
	<p><i>Optimalisasi produktivitas dan pasar produk industri berbasis sumberdaya lokal</i></p> <ul style="list-style-type: none"> • Optimalisasi dan pengembangan industri pengolahan berbasis sumberdaya lokal yang ramah lingkungan • Pengembangan produk dan perluasan pasar industri kreatif dan industri strategis yang berorientasi ekspor • Fasilitasi aksesibilitas pasar • Fasilitasi kemitraan usaha antara pelaku industri besar dengan pelaku industri kecil dan menengah • Pengembangan dan peningkatan kualitas produk industri kecil dan menengah yang mendukung produk utama industri besar 	<ul style="list-style-type: none"> • Penyusunan Rencana Pembangunan Industri Kota (RPIK) • Peningkatan pengendalian dan evaluasi kepatuhan industri dalam penyampaian data ke sistem informasi industri nasional • Peningkatan pengelolaan sistem informasi industri nasional dengan prioritas pada pemutakhiran data
	<p><i>Diversifikasi produk dan peningkatan kualitas produk perdagangan yang berorientasi pasar</i></p> <ul style="list-style-type: none"> • Fasilitasi kerjasama perdagangan • Fasilitasi kemitraan usaha antara pelaku usaha perdagangan besar (modern) dengan pelaku usaha perdagangan kecil dan menengah (tradisional) • Pengembangan dan peningkatan kualitas produk perdagangan yang berorientasi pasar 	<ul style="list-style-type: none"> • Penyusunan Rencana Pembangunan Industri Kota (RPIK) • Peningkatan pengendalian dan evaluasi kepatuhan industri dalam penyampaian data ke sistem informasi industri nasional • Peningkatan pengelolaan sistem informasi industri nasional dengan prioritas pada pemutakhiran data
	<p><i>Diversifikasi produk wisata dan peningkatan kualitas pelayanan jasa pariwisata</i></p> <ul style="list-style-type: none"> • Pembinaan keterampilan dan keahlian SDM pariwisata • Fasilitasi promosi, pemasaran dan kerjasama pariwisata • Penataan dan pengembangan destinasi pariwisata • Pengembangan dan peningkatan sarana prasarana pariwisata • Fasilitasi kemitraan sinergis antara pelaku usaha pariwisata 	<ul style="list-style-type: none"> • Peningkatan penyelenggaraan event-event kreatif dengan prioritas pada penyelenggaraan festival seni budaya dan fasilitasi pelaku seni budaya • Peningkatan kapasitas SDM pariwisata dan ekonomi kreatif

Misi RPJPD	Fokus Kebijakan	Arahan Kebijakan Pembangunan pada RPJMD Kota Cilegon
	<p><i>Peningkatan pelayanan bandar udara</i></p> <ul style="list-style-type: none"> • Pengelolaan bandar udara yang ada • Pengembangan bandar udara perintis di wilayah selatan 	
	<p><i>Peningkatan pengelolaan sumberdaya air</i></p> <ul style="list-style-type: none"> • Peningkatan pengelolaan sumberdaya air (sungai, waduk, embung, situ) • Pengembangan dan peningkatan jaringan irigasi 	<ul style="list-style-type: none"> • Pembangunan dan peningkatan sistem drainase perkotaan dan sungai
	<p><i>Pengelolaan pengendalian banjir</i></p> <ul style="list-style-type: none"> • Pengelolaan prasarana pengendalian banjir • Peningkatan kapasitas dan kualitas jaringan drainase 	<ul style="list-style-type: none"> • Pembangunan dan peningkatan sistem drainase perkotaan dan sungai
	<p><i>Peningkatan pelayanan air bersih</i></p> <ul style="list-style-type: none"> • Peningkatan kapasitas dan kualitas sarana prasarana air bersih 	<ul style="list-style-type: none"> • Pengelolaan dan pengembangan SPAM melalui jaringan perpipaan
	<p><i>Peningkatan pengelolaan persampahan dan air limbah</i></p> <ul style="list-style-type: none"> • Penataan dan pengembangan persampahan (TPA, TPS dan limbah komunal) • Pengembangan kerjasama manajemen pengelolaan sampah dan limbah regional 	<ul style="list-style-type: none"> • Peningkatan pengelolaan dan pengurangan persampahan • Pengelolaan dan pengembangan sistem air limbah domestik
	<p><i>Peningkatan pelayanan energi dan listrik</i></p> <ul style="list-style-type: none"> • Penataan dan pengembangan jaringan energi dan listrik • Peningkatan pemanfaatan energi alternatif • Peningkatan pelayanan jaringan listrik pedesaan 	
	<p><i>Peningkatan pelayanan telekomunikasi dan informatika</i></p> <ul style="list-style-type: none"> • Penataan dan pengembangan jaringan telekomunikasi dan informatika secara terpadu • Fasilitasi pengembangan sarana dan teknologi telekomunikasi dan informatika di pedesaan 	<ul style="list-style-type: none"> • Integrasi sistem informasi layanan pemerintahan, integrasi layanan aduan, peningkatan layanan jaringan SPBE, peningkatan layanan pusat data
	<p><i>Peningkatan pengembangan perumahan layak huni dan terjangkau</i></p> <ul style="list-style-type: none"> • Fasilitasi pembangunan perumahan bagi masyarakat kurang mampu • Fasilitasi usaha pengembangan perumahan 	<ul style="list-style-type: none"> • Peningkatan kualitas dokumen perencanaan dan penyediaan PSU
	<p><i>Penataan dan pembangunan gedung serta revitalisasi kawasan kumuh</i></p> <ul style="list-style-type: none"> • Peningkatan daya dukung prasarana dan sanitasi lingkungan permukiman • Fasilitasi relokasi kawasan permukiman kumuh 	<ul style="list-style-type: none"> • Peningkatan kualitas dokumen perencanaan dan penyediaan PSU

Misi RPJPD	Fokus Kebijakan	Arahan Kebijakan Pembangunan pada RPJMD Kota Cilegon
	<p><i>Peningkatan jenis dan kualitas data, perencanaan dan pengawasan pembangunan daerah</i></p> <ul style="list-style-type: none"> • Pemutakhiran data dan informasi pembangunan daerah • Fasilitasi pelayanan umum pemerintahan pusat dan daerah • Peningkatan kualitas perencanaan, pengendalian, pengawasan dan evaluasi pelaksanaan rencana pembangunan daerah 	<ul style="list-style-type: none"> • Peningkatan kualitas dokumen perencanaan dan kualitas pengendalian pembangunan, serta pembangunan satu data pembangunan daerah
	<p><i>Peningkatan kerjasama pembangunan</i></p> <ul style="list-style-type: none"> • Peningkatan kerjasama pemerintahan dengan pemerintah daerah lain • Peningkatan kerjasama pemerintah dengan dunia usaha, LSM, Ormas, Perguruan Tinggi 	<ul style="list-style-type: none"> • Mendorong percepatan kerjasama pemerintah swasta dalam pembangunan Pelabuhan Warnasari melalui pendekatan politis, dukungan regulasi dan perijinan serta peningkatan tata kelola manajemen • Peningkatan kerjasama Pemerintah dengan Badan Usaha/Swasta dalam optimalisasi pemanfaatan aset daerah • Peningkatan kualitas dan kuantitas sarana dan prasarana pendukung perhubungan (perlengkapan jalan, halte, pju dsb nya) serta melakukan kerjasama pemerintah dengan Badan Usaha/Swasta dalam pengelolaan Sarana Angkutan Umum Massal (SAUM)
	<p><i>Peningkatan kualitas pelayanan publik</i></p> <ul style="list-style-type: none"> • Penataan dan optimalisasi penyelenggaraan standar pelayanan minimal pelayanan publik • Peningkatan kapasitas dan kualitas sumber daya pelayanan publik • Desentralisasi secara bertahap kewenangan pelayanan publik <p><i>Peningkatan dan pembinaan koordinasi dengan pemerintahan kab/kota dan instansi vertikal</i></p>	<ul style="list-style-type: none"> • Penyelenggaraan pelayanan publik satu pintu yang ditunjang oleh penguatan regulasi, tata kelola, sarana prasarana pelayanan • Pengelolaan pengaduan secara terpadu, tindak lanjut hasil penilaian kepuasan masyarakat secara menyeluruh serta mendorong peningkatan inovasi pelayanan • Peningkatan inovasi pelayanan publik di tingkat kewilayahan, pengelolaan pengaduan secara terpadu, serta tindak lanjut hasil penilaian kepuasan masyarakat secara menyeluruh
	<p><i>Peningkatan kapasitas pendapatan serta pengelolaan keuangan dan aset daerah</i></p> <ul style="list-style-type: none"> • Ekstensifikasi, intensifikasi dan optimalisasi sumber dan kapasitas pendapatan daerah • Peningkatan kapasitas belanja daerah berorientasi pada kebutuhan masyarakat dan pelayanan publik 	<ul style="list-style-type: none"> • Peningkatan pengelolaan sumber daya manusia, aset, keuangan, perencanaan, informasi dan kearsipan di tingkat perangkat daerah • Optimalisasi penggunaan, pemanfaatan dan pemindah tangan aset daerah • Peningkatan kerjasama Pemerintah dengan Badan Usaha/Swasta dalam

BAB VI

RENCANA KERJA DAN PENDANAAN DAERAH

6.1 Rencana Kerja

Berdasarkan Sasaran dan Prioritas Pembangunan Provinsi Banten yang telah dibahas pada Bab IV, dengan merujuk pada hasil evaluasi pembangunan Tahun 2022, maka disusun Rancangan Rencana Kerja Tahun 2024 serta pagu indikatifnya. Rencana Kerja dan Pembangunan Tahun 2024 akan dilakukan beberapa proses dan tahapan Perencanaan Pembangunan. Tahapan Perencanaan Pembangunan diantaranya Forum Konsultasi Publik, Forum Renja Perangkat Daerah, Rapat Koordinasi Bidang dan Musrenbang, tahapan ini merupakan akumulasi dari tahapan perencanaan, melalui pendekatan partisipatif, teknokratis, politis, *top down* dan *bottom up*. Pada beberapa pelaksanaan melibatkan pihak akademisi, dunia usaha, komunitas, pemerintahan, dan masyarakat Banten. Penentuan program dan kegiatan daerah tahun 2024 berpedoman pada Rencana Pembangunan Daerah (RPD) Provinsi Banten Tahun 2023-2026 serta harus mempunyai keberpihakan terhadap penyelesaian permasalahan pembangunan yang terjadi di Daerah.

6.2 Pendanaan Daerah

Pendanaan program dan kegiatan prioritas selanjutnya dilaksanakan dengan kolaborasi potensi pendanaan lainnya selain anggaran yang bersumber dari pemerintah (APBD dan APBN) juga yang memanfaatkan pendanaan yang bersumber dari KPBU, CSR, serta sumber pendanaan lainnya.

6.2.1 Rencana Program dan Kegiatan Pembangunan Sumber Dana APBN Tahun 2024

Undang-Undang Nomor 23 Tahun 2014 tentang Pemerintahan Daerah, menyatakan bahwa pembangunan daerah adalah perwujudan dari pelaksanaan urusan pemerintahan yang telah diserahkan ke Daerah sebagai bagian integral dari pembangunan nasional. Berkenaan dengan hal tersebut, kementerian atau lembaga pemerintah non kementerian melakukan sinkronisasi dan harmonisasi dengan Daerah untuk memastikan

diklaim mengingat belum tertuang didalam RPJMD. Namun demikian, sinergi antara kegiatan TJSKBL dengan program pembangunan dan kesesuaian dengan kebutuhan riil di masyarakat perlu dioptimalisasi baik dari sisi koorporate maupun Pemerintah Provinsi Banten didalam pengelolaannya.

Program pembangunan di Daerah yang dapat dibiayai melalui dana TJSKBL Perusahaan meliputi :

- a. Sosial, yang di fokuskan pada pelayanan dan rehabilitasi serta pemberdayaan sosial;
- b. Pendidikan, yang difokuskan pada pembangunan/rehabilitasi Ruang Kelas Baru (RKB), pembangunan Unit Sekolah Baru (USB), penambahan sarana dan prasarana, beasiswa, dan pelatihan kemitraan dengan perusahaan;
- c. Kebudayaan, yang difokuskan pada perkembangan seni dan budaya serta pariwisata;
- d. Kesehatan, yang difokuskan pada pembangunan/rehabilitasi dan pengadaan sarana dan prasarana pelayanan kesehatan dasar dan rujukan;
- e. Keagamaan, yang difokuskan pada pembangunan/rehabilitasi dan pengadaan sarana dan prasarana tempat ibadah;
- f. Pemberdayaan Masyarakat, yang difokuskan pemberdayaan UMKM/IKM;
- g. Infrastruktur, yang difokuskan pada pembangunan rumah tidak layak huni, pembangunan jembatan gantung, pembangunan jalan, sarana dan prasarana sanitasi serta air bersih;
- h. Lingkungan, yang difokuskan pada bantuan bibit pohon, pembangunan tempat pembuangan sampah.

6.2.3 Rencana Program dan Kegiatan Sumber Dana APBD Provinsi Banten Tahun 2024

Pelaksanaan program dan kegiatan sumber dana APBD Provinsi Banten Tahun 2024 ditujukan untuk melaksanakan urusan konkuren yang menjadi kewenangan Pemerintah Provinsi Banten yang meliputi urusan wajib pelayanan dasar dalam rangka Pemenuhan standar pelayanan minimal, urusan wajib bukan pelayanan dasar, urusan pilihan, dan fungsi Penunjang.

NO	PERANGKAT DAERAH	JUMLAH PROGRAM	JUMLAH KEGIATAN	JUMLAH PAGU
19	Dinas Kelautan dan Perikanan	6	28	43.322.325.390
20	Dinas Pariwisata	5	17	34.542.836.200
21	Dinas Pertanian	7	23	82.282.224.450
22	Dinas Energi dan Sumber Daya Mineral	5	17	43.979.546.343
23	Dinas Perindustrian dan Perdagangan	10	22	36.763.826.000
24	Biro Pemerintahan dan Otonomi Daerah	3	11	21.123.000.000
25	Biro Hukum	2	7	3.674.341.937
26	Biro Organisasi dan Reformasi Birokrasi	2	7	3.523.564.225
27	Biro Umum dan Perlengkapan	1	10	199.913.173.144
28	Biro Pengadaan Barang/Jasa dan Layanan Pengadaan Secara Elektronik	2	8	4.218.550.892
29	Biro Perekonomian dan Administrasi Pembangunan	3	9	4.341.336.513
30	Biro Administrasi Pimpinan dan Protokol	1	7	12.066.821.800
31	Sekretariat DPRD	2	17	317.897.418.785
32	Badan Perencanaan dan Pembangunan Daerah	4	19	64.344.497.735
33	Badan Pengelolaan Keuangan dan Aset Daerah	3	15	2.803.285.800.499
34	Badan Pendapatan Daerah	2	9	270.023.508.434
35	Badan Kepegawaian Daerah	2	12	63.673.990.583
36	Badan Pengembangan Sumber Daya Manusia	2	10	54.100.649.270
37	Badan Penghubung	2	7	11.878.627.217
38	Inspektorat	3	12	72.100.869.680
39	Badan Kesatuan Bangsa dan Politik	6	12	1.000.779.984.612
JUMLAH		309	938	10.969.179.772.330

Perangkat Daerah melaksanakan Bidang Urusan Pemerintah Daerah sesuai dengan kewenangan masing-masing. Pagu indikatif pada Perangkat Daerah didalamnya terdapat beberapa Belanja yang cukup besar diantaranya pada Badan Pengelolaan Keuangan dan Aset Daerah terdapat Belanja Bagi Hasil Pajak Daerah Kepada Pemerintahan Kabupaten/Kota, Belanja Bantuan Keuangan Daerah Provinsi ke Kabupaten/Kota, Belanja Tidak Terduga, dan pada Badan Kesatuan Bangsa dan Politik terdapat belanja dalam rangka penyelenggaraan Pemilu dan Pilkada Serentak 2024, selain itu alokasi belanja wajib mengikat dianggarkan pada seluruh Perangkat Daerah.

Tabel 6.2
RANCANGAN RKPD
PEMERINTAH PROVINSI BANTEN
TAHUN 2024

NO	KODE	URUSAN/BIDANG URUSAN/PROGRAM/KEGIATAN/ SUB KEGIATAN	INDIKATOR PROGRAM/KEGIATAN/SUB KEGIATAN	Target Akhir Periode RPJMD	REALISASI CAPAIAN RKPD TAHUN 2022	PRAKIRAAN CAPAIAN TARGET RKPD TAHUN 2023	CAPAIAN KINERJA DAN KERANGKA PENDANAAN						KELOMPOK SASARAN	PRAKIRAAN MAJU RENCANA TAHUN 2025		PERANGKAT DAERAH PENANGGUNG JAWAB
							TARGET 2024	PAGU INDIKATIF (Rp)	LOKASI	SUMBER DANA	PRIORITAS NASIONAL	DAERAH		TARGET	PAGU INDIKATIF (Rp)	
1	2	3	4	5	6	7	8	9	10	11	12	13	14	15	16	17
1	1.01	URUSAN PEMERINTAHAN WAJIB YANG BERKAITAN DENGAN PELAYANAN DASAR						5.092.965.797.066,00							6.637.715.927.499,00	
	1.01	URUSAN PEMERINTAHAN BIDANG PENDIDIKAN						2.694.685.620.693,00							2.949.052.991.221,00	
1.	1.01.01	PROGRAM PENUNJANG URUSAN PEMERINTAHAN DAERAH PROVINSI						1.290.622.538.000,00				Meningkatkan Kualitas Reformasi Birokrasi dan Tata Kelola Pemerintahan			1.232.096.453.939,00	Dinas Pendidikan dan Kebudayaan
	1.01.01.1.01	Perencanaan, Penganggaran, dan Evaluasi Kinerja Perangkat Daerah	Persentase Ketercapaian dari Seluruh Kegiatan pada Program Penunjang Urusan Pemerintahan Daerah Provinsi (%)				100.000									
	1.01.01.1.01.0001	Perencanaan, Penganggaran, dan Evaluasi Kinerja Perangkat Daerah	Persentase Ketercapaian Kegiatan Perencanaan, Penganggaran, dan Evaluasi Kinerja Perangkat Daerah (%)				100.000		(Kota Serang KP3B, BANTEN)					100		Dinas Pendidikan dan Kebudayaan
	1.01.01.1.01.0002	Perencanaan, Penganggaran, dan Evaluasi Kinerja Perangkat Daerah	Jumlah Dokumen Perencanaan Perangkat Daerah (Dokumen)		100	100	7.00	440.000.000,00	(KP3B, BANTEN)	PENDAPATAN ASLI DAERAH (PAD)				7	440.000.000,00	Dinas Pendidikan dan Kebudayaan
	1.01.01.1.01.0003	Koordinasi dan Penyusunan Dokumen RKA- SKPD	Jumlah Dokumen RKA-SKPD dan Laporan Hasil Koordinasi Penyusunan Dokumen RKA-SKPD (Dokumen)		100	100	1	60.000.000,00	(KP3B, BANTEN)	PENDAPATAN ASLI DAERAH (PAD)				1	60.000.000,00	Dinas Pendidikan dan Kebudayaan
	1.01.01.1.01.0004	Koordinasi dan Penyusunan DPA-SKPD	Jumlah Dokumen Perubahan RKA-SKPD dan Laporan Hasil Koordinasi Penyusunan Dokumen Perubahan RKA-SKPD (Dokumen)		100	100	1	60.000.000,00	(KP3B, BANTEN)	PENDAPATAN ASLI DAERAH (PAD)				1	60.000.000,00	Dinas Pendidikan dan Kebudayaan
	1.01.01.1.01.0005	Koordinasi dan Penyusunan Perubahan DPA- SKPD	Jumlah Dokumen DPA-SKPD dan Laporan Hasil Koordinasi Penyusunan Dokumen DPA-SKPD (Dokumen)		100	100	1	70.000.000,00	(KP3B, BANTEN)	PENDAPATAN ASLI DAERAH (PAD)				1	70.000.000,00	Dinas Pendidikan dan Kebudayaan

VI-7

NO	KODE	URUSAN/BIDANG URUSAN/PROGRAM/KEGIATAN/ SUB KEGIATAN	INDIKATOR PROGRAM/KEGIATAN/SUB KEGIATAN	Target Akhir Periode RPJMD	REALISASI CAPAIAN RKPD TAHUN 2022	PRAKIRAAN CAPAIAN TARGET RKPD TAHUN 2023	CAPAIAN KINERJA DAN KERANGKA PENDANAAN						KELOMPOK SASARAN	PRAKIRAAN MAJU RENCANA TAHUN 2025		PERANGKAT DAERAH PENANGGUNG JAWAB
							TARGET 2024	PAGU INDIKATIF (Rp)	LOKASI	SUMBER DANA	NASIONAL	DAERAH		TARGET	PAGU INDIKATIF (Rp)	
1	2	3	4	5	6	7	8	9	10	11	12	13	14	15	16	17
1.01.01.1.02.0005		Koordinasi dan Penyusunan Laporan Keuangan Akhir Tahun SKPD	Jumlah Laporan Keuangan Akhir Tahun SKPD dan Laporan Hasil Koordinasi Penyusunan Laporan Keuangan Akhir Tahun SKPD (Laporan)	0.00	0.00	1	20.000.000,00	(KP3B, BANTEN)	PENDAPATAN ASLI DAERAH (PAD)				Seluruh Pegawai Pada Dinas Pendidikan dan Kebudayaan Provinsi Banten	1	20.000.000,00	Dinas Pendidikan dan Kebudayaan
1.01.01.1.02.0006		Pengelolaan dan Penyiapan Bahan Tanggapan Pemeriksaan	Jumlah Dokumen Bahan Tanggapan Pemeriksaan dan Tindak Lanjut (Dokumen)	0.00	0.00	1.00	20.000.000,00	(KP3B, BANTEN)	PENDAPATAN ASLI DAERAH (PAD)				Seluruh Pegawai Pada Dinas Pendidikan dan Kebudayaan Provinsi Banten	1	20.000.000,00	Dinas Pendidikan dan Kebudayaan
1.01.01.1.02.0007		Koordinasi dan Penyusunan Laporan Keuangan Bulanan/ Triwulanan/Semesteran SKPD	Jumlah Laporan Keuangan Bulanan/ Triwulanan/Semesteran SKPD dan Laporan Koordinasi Penyusunan Laporan Keuangan Bulanan/Triwulanan/Semesteran SKPD (Laporan)	0.00	0.00	3.00	20.000.000,00	(KP3B, BANTEN)	PENDAPATAN ASLI DAERAH (PAD)				Seluruh Pegawai Pada Dinas Pendidikan dan Kebudayaan Provinsi Banten	3	20.000.000,00	Dinas Pendidikan dan Kebudayaan
1.01.01.1.02.0008		Penyusunan Pelaporan dan Analisis Prognosis Realisasi Anggaran	Jumlah Dokumen Pelaporan dan Analisis Prognosis Realisasi Anggaran (Dokumen)	0.00	0.00	2.00	20.000.000,00	(KP3B, BANTEN)	PENDAPATAN ASLI DAERAH (PAD)				Seluruh Pegawai Pada Dinas Pendidikan dan Kebudayaan Provinsi Banten	2	20.000.000,00	Dinas Pendidikan dan Kebudayaan
1.01.01.1.03		Administrasi Barang Milik Daerah pada Perangkat Daerah	Persentase Ketercapaian Kegiatan Administrasi Barang Milik Daerah pada Perangkat Daerah (%)	100.000			300.000.000,00	(Kota Serang KP3B, BANTEN)				Meningkatkan Kualitas Reformasi Birokrasi dan Tata Kelola Pemerintahan	100			Dinas Pendidikan dan Kebudayaan
1.01.01.1.03.0001		Penyusunan Perencanaan Kebutuhan Barang Milik Daerah SKPD	Jumlah Rencana Kebutuhan Barang Milik Daerah SKPD (Dokumen)	100	100	1.00	20.000.000,00	(KP3B, BANTEN)	PENDAPATAN ASLI DAERAH (PAD)				Aparatur Sipil Negara (ASN) Dinas Pendidikan dan Kebudayaan Provinsi Banten	1	20.000.000,00	Dinas Pendidikan dan Kebudayaan
1.01.01.1.03.0002		Pengamanan Barang Milik Daerah SKPD	Jumlah Dokumen Pengamanan Barang Milik Daerah SKPD (Dokumen)	100	100	1	200.000.000,00	(KP3B, BANTEN)	PENDAPATAN ASLI DAERAH (PAD)				Aparatur Sipil Negara (ASN) Dinas Pendidikan dan Kebudayaan Provinsi Banten	1	200.000.000,00	Dinas Pendidikan dan Kebudayaan
1.01.01.1.03.0003		Koordinasi dan Penilaian Barang Milik Daerah SKPD					20.000.000,00								20.000.000,00	Dinas Pendidikan dan Kebudayaan

NO	KODE	URUSAN/BIDANG URUSAN/PROGRAM/KEGIATAN/ SUB KEGIATAN	INDIKATOR PROGRAM/KEGIATAN/SUB KEGIATAN	Target Akhir Periode RPJMD	REALISASI CAPAIAN RKPD TAHUN 2022	PRAKIRAAN CAPAIAN TARGET RKPD TAHUN 2023	CAPAIAN KINERJA DAN KERANGKA PENDANAAN						PRAKIRAAN MAJU RENCANA TAHUN 2025		PERANGKAT DAERAH PENANGGUNG JAWAB	
							TARGET 2024	PAGU INDIKATIF (Rp)	LOKASI	SUMBER DANA	PRIORITAS		TARGET	PAGU INDIKATIF (Rp)		
											NASIONAL	DAERAH				
1	2	3	4	5	6	7	8	9	10	11	12	13	14	15	16	17
	1.01.01.1.03.0004	Pembinaan, Pengawasan, dan Pengendalian Barang Milik Daerah pada SKPD	Jumlah Laporan Hasil Penilaian Barang Milik Daerah dan Hasil Koordinasi Penilaian Barang Milik Daerah SKPD (Laporan)	100	100	100	1.00	20.000.000,00	(KP3B, BANTEN)	PENDAPATAN ASLI DAERAH (PAD)			Aparatur Sipil Negara (ASN) Dinas Pendidikan dan Kebudayaan Provinsi Banten	1	20.000.000,00	Dinas Pendidikan dan Kebudayaan
	1.01.01.1.03.0005	Rekonsiliasi dan Penyusunan Laporan Barang Milik Daerah pada SKPD	Jumlah Laporan Hasil Pembinaan, Pengawasan, dan Pengendalian Barang Milik Daerah pada SKPD (Laporan)	100	100	100	1.00	20.000.000,00	(KP3B, BANTEN)	PENDAPATAN ASLI DAERAH (PAD)			Aparatur Sipil Negara (ASN) Dinas Pendidikan dan Kebudayaan Provinsi Banten	1	20.000.000,00	Dinas Pendidikan dan Kebudayaan
	1.01.01.1.03.0006	Penatausahaan Barang Milik Daerah pada SKPD	Jumlah Laporan Rekonsiliasi dan Penyusunan Laporan Barang Milik Daerah pada SKPD (Laporan)	100	100	100	1.00	20.000.000,00	(KP3B, BANTEN)	PENDAPATAN ASLI DAERAH (PAD)			Aparatur Sipil Negara (ASN) Dinas Pendidikan dan Kebudayaan Provinsi Banten	1	20.000.000,00	Dinas Pendidikan dan Kebudayaan
	1.01.01.1.05	Administrasi Kepegawaian Perangkat Daerah	Persentase Ketercapaian Kegiatan Administrasi Kepegawaian Perangkat Daerah (%)	100.000			100.000	2.574.408.000,00	(Kota Serang KP3B, BANTEN)			Meningkatkan Kualitas Reformasi Birokrasi dan Tata Kelola Pemerintahan		100	3.574.408.000,00	Dinas Pendidikan dan Kebudayaan
	1.01.01.1.05.0001	Peningkatan Sarana dan Prasarana Disiplin Pegawai	Jumlah Unit Peningkatan Sarana dan Prasarana Disiplin Pegawai (Unit)	0.00	0.00	0.00	1.00	55.408.000,00	(KP3B, BANTEN)	PENDAPATAN ASLI DAERAH (PAD)			Seluruh Pegawai Pada Dinas Pendidikan dan Kebudayaan Provinsi Banten	1	55.408.000,00	Dinas Pendidikan dan Kebudayaan
	1.01.01.1.05.0002	Pengadaan Pakaian Dinas Beserta Atribut Kelengkapannya	Jumlah Paket Pakaian Dinas Beserta Atribut Kelengkapannya (Paket)	0.00	0.00	0.00	450.00	889.000.000,00	(KP3B, BANTEN)	PENDAPATAN ASLI DAERAH (PAD)			Seluruh Pegawai Pada Dinas Pendidikan dan Kebudayaan Provinsi Banten	450	889.000.000,00	Dinas Pendidikan dan Kebudayaan

NO	KODE	URUSAN/BIDANG URUSAN/PROGRAM/KEGIATAN/ SUB KEGIATAN	INDIKATOR PROGRAM/KEGIATAN/SUB KEGIATAN	Target Akhir Periode RPJMD	REALISASI CAPAIAN RKPD TAHUN 2022	PRAKIRAAN CAPAIAN TARGET RKPD TAHUN 2023	CAPAIAN KINERJA DAN KERANGKA PENDANAAN						KELOMPOK SASARAN	PRAKIRAAN MAJU RENCANA TAHUN 2025		PERANGKAT DAERAH PENANGGUNG JAWAB
							TARGET 2024	PAGU INDIKATIF (Rp)	LOKASI	SUMBER DANA	NASIONAL	DAERAH		TARGET	PAGU INDIKATIF (Rp)	
1	2	3	4	5	6	7	8	9	10	11	12	13	14	15	16	17
1.01.01.1.05.0003		Pendataan dan Pengolahan Administrasi Kepegawaian	Jumlah Dokumen Pendataan dan Pengolahan Administrasi Kepegawaian (Dokumen)		0.00	0.00	1.00	100.000.000,00	(KP3B, BANTEN)	PENDAPATAN ASLI DAERAH (PAD)			Seluruh Pegawai Pada Dinas Pendidikan dan Kebudayaan Provinsi Banten	1	100.000.000,00	Dinas Pendidikan dan Kebudayaan
1.01.01.1.05.0005		Monitoring, Evaluasi, dan Penilaian Kinerja Pegawai	Jumlah Dokumen Monitoring, Evaluasi, dan Penilaian Kinerja Pegawai (Dokumen)		0.00	0.00	1.00	80.000.000,00	(KP3B, BANTEN)	PENDAPATAN ASLI DAERAH (PAD)			Seluruh Pegawai Pada Dinas Pendidikan dan Kebudayaan Provinsi Banten	1	80.000.000,00	Dinas Pendidikan dan Kebudayaan
1.01.01.1.05.0009		Pendidikan dan Pelatihan Pegawai Berdasarkan Tugas dan Fungsi	Jumlah Pegawai Berdasarkan Tugas dan Fungsi yang Mengikuti Pendidikan dan Pelatihan (Orang)		0.00	0.00	180.00	1.450.000.000,00	(KP3B, BANTEN)	PENDAPATAN ASLI DAERAH (PAD)			Seluruh Pegawai Pada Dinas Pendidikan dan Kebudayaan Provinsi Banten	320	2.450.000.000,00	Dinas Pendidikan dan Kebudayaan
1.01.01.1.06		Administrasi Umum Perangkat Daerah						3.700.000.000,00				Meningkatkan Kualitas Reformasi Birokrasi dan Tata Kelola Pemerintahan			4.700.000.000,00	Dinas Pendidikan dan Kebudayaan
1.01.01.1.06.0002		Penyediaan Peralatan dan Perengkapan Kantor	Persentase Ketercapaian Kegiatan Administrasi Umum Perangkat Daerah (%)		0.00	0.00	100.000	420.000.000,00	(Kota Serang KP3B, BANTEN)					100	420.000.000,00	Dinas Pendidikan dan Kebudayaan
1.01.01.1.06.0004		Penyediaan Bahan Logistik Kantor	Jumlah Paket Peralatan dan Perengkapan Kantor yang Disediakan (Paket)		0.00	0.00	2.00	450.000.000,00	(KP3B, BANTEN)	PENDAPATAN ASLI DAERAH (PAD)			Seluruh Pegawai Pada Dinas Pendidikan dan Kebudayaan Provinsi Banten	2	450.000.000,00	Dinas Pendidikan dan Kebudayaan
1.01.01.1.06.0005		Penyediaan Barang Cetak dan Penggandaan	Jumlah Paket Bahan Logistik Kantor yang Disediakan (Paket)		0.00	0.00	5.00	500.000.000,00	(KP3B, BANTEN)	PENDAPATAN ASLI DAERAH (PAD)			Seluruh Pegawai Pada Dinas Pendidikan dan Kebudayaan Provinsi Banten	5	500.000.000,00	Dinas Pendidikan dan Kebudayaan
1.01.01.1.06.0009		Penyelenggaraan Rapat Koordinasi dan Konsultasi SKPD	Jumlah Paket Barang Cetak dan Penggandaan yang Disediakan (Paket)		0.00	0.00	3.00	250.000.000,00	(KP3B, BANTEN)	PENDAPATAN ASLI DAERAH (PAD)			Seluruh Pegawai Pada Dinas Pendidikan dan Kebudayaan Provinsi Banten	3	250.000.000,00	Dinas Pendidikan dan Kebudayaan

NO	KODE	URUSAN/PROGRAM/KEGIATAN/ SUB KEGIATAN	INDIKATOR PROGRAM/KEGIATAN/SUB KEGIATAN	Target Akhir Periode RPJMD	REALISASI CAPAIAN RKPD TAHUN 2022	PRAKIRAAN CAPAIAN TARGET RKPD TAHUN 2023	CAPAIAN KINERJA DAN KERANGKA PENDANAAN				PRAKIRAAN MAJU RENCANA TAHUN 2025			PERANGKAT DAERAH PENANGGUNG JAWAB		
							TARGET 2024	PAGU INDIKATIF (Rp)	LOKASI	SUMBER DANA	PRIORITAS NASIONAL	PRIORITAS DAERAH	TARGET		PAGU INDIKATIF (Rp)	
1	2	3	4	5	6	7	8	9	10	11	12	13	14	15	16	17
			Jumlah Laporan Penyelenggaraan Rapat Koordinasi dan Konsultasi SKPD (Laporan)	0.00	0.00	2.00	(KP3B, BANTEN)	PENDAPATAN ASLI DAERAH (PAD)					Seluruh Pegawai Pada Dinas Pendidikan dan Kebudayaan Provinsi Banten	2		Dinas Pendidikan dan Kebudayaan
	1.01.01.1.06.0010	Penatausahaan Asisp Dinamis pada SKPD	Jumlah Dokumen Penatausahaan Asisp Dinamis pada SKPD (Dokumen)	0.00	0.00	1.00	(KP3B, BANTEN)	80.000.000,00					Seluruh Pegawai Pada Dinas Pendidikan dan Kebudayaan Provinsi Banten	1	80.000.000,00	Dinas Pendidikan dan Kebudayaan
	1.01.01.1.06.0011	Dukungan Pelaksanaan Sistem Pemerintahan Berbasis Elektronik pada SKPD	Jumlah Dokumen Dukungan Pelaksanaan Sistem Pemerintahan Berbasis Elektronik pada SKPD (Dokumen)	0.00	0.00	2.00	(KP3B, BANTEN)	2.000.000.000,00					Seluruh Pegawai Pada Dinas Pendidikan dan Kebudayaan Provinsi Banten	2	3.000.000.000,00	Dinas Pendidikan dan Kebudayaan
	1.01.01.1.07	Pengadaan Barang Milik Daerah Penunjang Urusan Pemerintahan Daerah	Persentase Ketercapaian Kegiatan Pengadaan Barang Milik Daerah Penunjang Urusan Pemerintahan Daerah (%)			100.000	(Kota Serang KP3B, BANTEN)	900.000.000,00				Meningkatkan Kualitas Reformasi Birokrasi dan Tata Kelola Pemerintahan			900.000.000,00	Dinas Pendidikan dan Kebudayaan
	1.01.01.1.07.0001	Pengadaan Kendaraan Perorangan Dinas atau Kendaraan Dinas Jabatan	Jumlah Unit Kendaraan Perorangan Dinas atau Kendaraan Dinas Jabatan yang Disediakan (Unit)	0.00	0.00	1.00	(KP3B, BANTEN)	450.000.000,00					Seluruh Pegawai Pada Dinas Pendidikan dan Kebudayaan Provinsi Banten	6	450.000.000,00	Dinas Pendidikan dan Kebudayaan
	1.01.01.1.07.0006	Pengadaan Peralatan dan Mesin Lainnya	Jumlah Unit Peralatan dan Mesin Lainnya yang Disediakan (Unit)	0.00	0.00	5.00	(KP3B, BANTEN)	350.000.000,00					Seluruh Pegawai Pada Dinas Pendidikan dan Kebudayaan Provinsi Banten	6	350.000.000,00	Dinas Pendidikan dan Kebudayaan
	1.01.01.1.07.0010	Pengadaan Sarana dan Prasarana Gedung Kantor atau Bangunan Lainnya	Jumlah Unit Sarana dan Prasarana Gedung Kantor atau Bangunan Lainnya yang Disediakan (Unit)	0.00	0.00	2.00	(KP3B, BANTEN)	100.000.000,00					Seluruh Pegawai Pada Dinas Pendidikan dan Kebudayaan Provinsi Banten	2	100.000.000,00	Dinas Pendidikan dan Kebudayaan
	1.01.01.1.08	Penyediaan Jasa Penunjang Urusan Pemerintahan Daerah	Persentase Ketercapaian Kegiatan Penyediaan Jasa Penunjang Urusan Pemerintahan Daerah (%)			100.000	(Kota Serang KP3B, BANTEN)	17.100.000.000,00				Meningkatkan Kualitas Reformasi Birokrasi dan Tata Kelola Pemerintahan			17.100.000.000,00	Dinas Pendidikan dan Kebudayaan

VI-12

NO	KODE	URUSAN/BIDANG URUSAN/PROGRAM/KEGIATAN/ SUB KEGIATAN	INDIKATOR PROGRAM/KEGIATAN/SUB KEGIATAN	Target Akhir Periode RPJMD	REALISASI CAPAIAN RKPD TAHUN 2022	PRAKIRAAN CAPAIAN TARGET RKPD TAHUN 2023	CAPAIAN KINERJA DAN KERANGKA PENDANAAN						KELOMPOK SASARAN	PRAKIRAAN MAJU RENCANA TAHUN 2025		PERANGKAT DAERAH PENANGGUNG JAWAB
							TARGET 2024	PAGU INDIKATIF (Rp)	LOKASI	SUMBER DANA	NASIONAL	DAERAH		TARGET	PAGU INDIKATIF (Rp)	
1	2	3	4	5	6	7	8	9	10	11	12	13	14	15	16	17
1.01.01.1.08.0001		Penyediaan Jasa Surat Menyurat	Jumlah Laporan Penyediaan Jasa Surat Menyurat (Laporan)	0.00	0.00	1.00	20.000.000,00	(KP3B, BANTEN)	PENDAPATAN ASLI DAERAH (PAD)				Seluruh Pegawai Pada Dinas Pendidikan dan Kebudayaan Provinsi Banten	1	20.000.000,00	Dinas Pendidikan dan Kebudayaan
1.01.01.1.08.0002		Penyediaan Jasa Komunikasi, Sumber Daya Air dan Listrik	Jumlah Laporan Penyediaan Jasa Komunikasi, Sumber Daya Air dan Listrik yang Disediakan (Laporan)	0.00	0.00	12.00	1.250.000.000,00	(KP3B, BANTEN)	PENDAPATAN ASLI DAERAH (PAD)				Seluruh Pegawai Pada Dinas Pendidikan dan Kebudayaan Provinsi Banten	12	1.250.000.000,00	Dinas Pendidikan dan Kebudayaan
1.01.01.1.08.0003		Penyediaan Jasa Peralatan dan Perlengkapan Kantor	Jumlah Laporan Penyediaan Jasa Peralatan dan Perlengkapan Kantor yang Disediakan (Laporan)	0.00	0.00	3.00	330.000.000,00	(KP3B, BANTEN)	PENDAPATAN ASLI DAERAH (PAD)				Seluruh Pegawai Pada Dinas Pendidikan dan Kebudayaan Provinsi Banten	3	330.000.000,00	Dinas Pendidikan dan Kebudayaan
1.01.01.1.08.0004		Penyediaan Jasa Pelayanan Umum Kantor	Jumlah Laporan Penyediaan Jasa Pelayanan Umum Kantor yang Disediakan (Laporan)	0.00	0.00	12.00	15.500.000.000,00	(KP3B, BANTEN)	PENDAPATAN ASLI DAERAH (PAD)				Seluruh Pegawai Pada Dinas Pendidikan dan Kebudayaan Provinsi Banten	12	15.500.000.000,00	Dinas Pendidikan dan Kebudayaan
1.01.01.1.09		Pemeliharaan Barang Milik Daerah Penunjang Urusan Pemerintahan Daerah	Persentase Ketercapaian Kegiatan Pemeliharaan Barang Milik Daerah Penunjang Urusan Pemerintah Daerah (%)			100.000	3.120.000.000,00	(Kota Serang KP3B, BANTEN)				Meningkatkan Kualitas Reformasi Birokrasi dan Tata Kelola Pemerintahan	100	3.120.000.000,00	Dinas Pendidikan dan Kebudayaan	
1.01.01.1.09.0001		Penyediaan Jasa Pemeliharaan, Biaya Pemeliharaan dan Pajak Kendaraan Perorangan Dinas atau Kendaraan Dinas Jabatan	Jumlah Kendaraan Perorangan Dinas atau Kendaraan Dinas Jabatan yang Dipelihara dan Dibayarkan Pajaknya (Unit)	0.00	0.00	25.00	500.000.000,00	(Provinsi Banten, BANTEN)	PENDAPATAN ASLI DAERAH (PAD)				Seluruh Pegawai Pada Dinas Pendidikan dan Kebudayaan Provinsi Banten	25	500.000.000,00	Dinas Pendidikan dan Kebudayaan
1.01.01.1.09.0002		Penyediaan Jasa Pemeliharaan, Biaya Pemeliharaan, Pajak dan Perizinan Kendaraan Dinas Operasional atau Lapangan	Jumlah Kendaraan Dinas Operasional atau Lapangan yang Dipelihara dan Dibayarkan Pajak dan Periznannya (Unit)	0.00	0.00	66.00	1.300.000.000,00	(Provinsi Banten, BANTEN)	PENDAPATAN ASLI DAERAH (PAD)				Seluruh Pegawai Pada Dinas Pendidikan dan Kebudayaan Provinsi Banten	66	1.300.000.000,00	Dinas Pendidikan dan Kebudayaan
1.01.01.1.09.0006		Pemeliharaan Peralatan dan Mesin Lainnya					200.000.000,00								200.000.000,00	Dinas Pendidikan dan Kebudayaan

NO	KODE	URUSAN/BIDANG URUSAN/PROGRAM/KEGIATAN/ SUB KEGIATAN	INDIKATOR PROGRAM/KEGIATAN/SUB KEGIATAN	Target Akhir Periode RPJMD	REALISASI CAPAIAN RKPD TAHUN 2022	PRAKIRAAN CAPAIAN TARGET RKPD TAHUN 2023	CAPAIAN KINERJA DAN KERANGKA PENDANAAN						KELOMPOK SASARAN	PRAKIRAAN MAJU RENCANA TAHUN 2025		PERANGKAT DAERAH PENANGGUNG JAWAB	
							TARGET 2024	PAGU INDIKATIF (Rp)	LOKASI	SUMBER DANA	NASIONAL	DAERAH		TARGET	PAGU INDIKATIF (Rp)		
1	2		Jumlah Peralatan dan Mesin Lainnya yang Dipelihara (Unit)	5	0.00	0.00	8	9	10	11	12	13	14	15	16	17	
	1.01.01.1.09.0010	Pemeliharaan/Rehabilitasi Sarana dan Prasarana Gedung Kantor atau Bangunan Lainnya	Jumlah Sarana dan Prasarana Gedung Kantor atau Bangunan Lainnya yang Dipelihara/Direhabilitasi (Unit)		0.00		201.00		(Provinsi Banten, BANTEN)	PENDAPATAN ASLI DAERAH (PAD)			Seluruh Pegawai Pada Dinas Pendidikan dan Kebudayaan Provinsi Banten	201		Dinas Pendidikan dan Kebudayaan	
							1.120.000.000,00		(Provinsi Banten, BANTEN)	PENDAPATAN ASLI DAERAH (PAD)			Seluruh Pegawai Pada Dinas Pendidikan dan Kebudayaan Provinsi Banten	2		1.120.000.000,00	Dinas Pendidikan dan Kebudayaan
2.	1.01.02	PROGRAM PENGELOLAAN PENDIDIKAN	Kualitas Pengelolaan Pendidikan Khusus (Kinerja) Persentase SMA di Provinsi Banten terakreditasi minimal B (%) Angka Partisipasi Kasar Pendidikan Menengah / Sederajat (%) Angka Partisipasi Murni Pendidikan Menengah / Sederajat (%) Persentase lulusan SMK yang mendapatkan pekerjaan selama 1 tahun setelah kelulusan (%)				80.000 81.310 60.670 26.950	1.311.803.082.693,00					Meningkatkan Kualitas dan Daya Saing SDM		1.606.696.537.282,00	Dinas Pendidikan dan Kebudayaan	
	1.01.02.1.01	Pengelolaan Pendidikan Sekolah Menengah Atas	Persentase Ketercapaian Kegiatan Pengelolaan Pendidikan Sekolah Menengah Atas Pada Indikator Angka Partisipasi Kasar Menengah / Sederajat (%) Persentase Ketercapaian Kegiatan Pengelolaan Pendidikan Sekolah Menengah Atas Pada Indikator Angka Partisipasi Murni Menengah / Sederajat (%) Persentase Ketercapaian Kegiatan Pengelolaan Pendidikan Sekolah Menengah Atas Pada Indikator Persentase SMA di Provinsi Banten terakreditasi minimal B (%)				100.000 100.000 100.000	574.102.229.000,00					Meningkatkan Kualitas dan Daya Saing SDM		713.269.060.000,00	Dinas Pendidikan dan Kebudayaan	
	1.01.02.1.01.0001	Pembangunan USB (Unit Sekolah Baru)						31.258.919.000,00					Meningkatkan Sumber Daya Manusia Berkualitas dan Berdaya Saing		42.500.000.000,00	Dinas Pendidikan dan Kebudayaan	

NO	KODE	URUSAN/BIDANG URUSAN/PROGRAM/KEGIATAN/ SUB KEGIATAN	INDIKATOR PROGRAM/KEGIATAN/SUB KEGIATAN	Target Akhir Periode RPJMD	REALISASI CAPAIAN RKPD TAHUN 2022	PRAKIRAAN CAPAIAN TARGET RKPD TAHUN 2023	CAPAIAN KINERJA DAN KERANGKA PENDANAAN						PRAKIRAAN MAJU RENCANA TAHUN 2025			PERANGKAT DAERAH PENANGGUNG JAWAB
							TARGET 2024	PAGU INDIKATIF (Rp)	LOKASI	SUMBER DANA	PRIORITAS		KELOMPOK SASARAN	TARGET	PAGU INDIKATIF (Rp)	
											NASIONAL	DAERAH				
1	2	3	4	5	6	7	8	9	10	11	12	13	14	15	16	17
1.01.02.1.01.0003		Pembangunan Ruang Guru/Kepala Sekolah/TU	Jumlah Sekolah Baru yang Telah Dibangun (Unit)		100	100	2	700.000.000,00	(KP3B, BANTEN)	PENDAPATAN ASLI DAERAH (PAD), Dana Transfer Umum-Dana Abkhas Umum	Meningkatkan Sumber Daya Manusia Berkualitas dan Berdaya Saing		masyarakat usia sekolah	3		Dinas Pendidikan dan Kebudayaan
1.01.02.1.01.0010		Pembangunan Ruang Unit Kesehatan Sekolah	Jumlah Ruang Guru/Kepala Sekolah/TU yang Telah Dibangun (Ruang)		0	100	1		(KP3B, BANTEN)	PENDAPATAN ASLI DAERAH (PAD)			Pendidik dan Tenaga Kependidikan	1		Dinas Pendidikan dan Kebudayaan
1.01.02.1.01.0011		Pembangunan Perpustakaan Sekolah	Jumlah Ruang Unit Kesehatan Sekolah yang Telah Dibangun (Ruang)		0	0		500.000.000,00			Meningkatkan Sumber Daya Manusia Berkualitas dan Berdaya Saing				500.000.000,00	Dinas Pendidikan dan Kebudayaan
1.01.02.1.01.0012		Pembangunan Ruang Serba Guna/Aula	Jumlah Perpustakaan Sekolah yang Telah Dibangun (Ruang)		0	100	1	1.200.000.000,00	(Provinsi Banten, BANTEN)	PENDAPATAN ASLI DAERAH (PAD)			Pendidik, Tenaga Kependidikan, Peserta Didik	1		Dinas Pendidikan dan Kebudayaan
1.01.02.1.01.0013		Pembangunan Asrama Sekolah	Jumlah Ruang Serba Guna/Aula yang Telah Dibangun (Ruang)		0	100	1		(Provinsi Banten, BANTEN)	PENDAPATAN ASLI DAERAH (PAD)			aparatur, masyarakat	1		Dinas Pendidikan dan Kebudayaan
1.01.02.1.01.0014		Pembangunan Sarana, Prasarana dan Utilitas Sekolah	Jumlah Asrama Sekolah yang Telah Dibangun (Unit)		0	0		200.000.000,00			Meningkatkan Sumber Daya Manusia Berkualitas dan Berdaya Saing				400.000.000,00	Dinas Pendidikan dan Kebudayaan
1.01.02.1.01.0015		Pembangunan Fasilitas Parkir	Jumlah Sarana, Prasarana dan Utilitas Sekolah yang Telah Dibangun (Unit)		0,00	25,00	8,00		(Provinsi Banten, BANTEN)	PENDAPATAN ASLI DAERAH (PAD)			Masyarakat, Peserta Didik	16,00		Dinas Pendidikan dan Kebudayaan
1.01.02.1.01.0016		Pembangunan Kantin Sekolah	Jumlah Fasilitas Parkir yang Telah Dibangun (Unit)		0	0		250.000.000,00			Meningkatkan Sumber Daya Manusia Berkualitas dan Berdaya Saing				500.000.000,00	Dinas Pendidikan dan Kebudayaan

NO	KODE	URUSAN/BIDANG URUSAN/PROGRAM/KEGIATAN/ SUB KEGIATAN	INDIKATOR PROGRAM/KEGIATAN/SUB KEGIATAN	Target Akhir Periode RPJMD	REALISASI CAPAIAN RKPD TAHUN 2022	PRAKIRAAN CAPAIAN TARGET RKPD TAHUN 2023	CAPAIAN KINERJA DAN KERANGKA PENDANAAN						KELompok Sasaran	PRAKIRAAN MAJU RENCANA TAHUN 2025		PERANGKAT DAERAH PENANGGUNG JAWAB
							TARGET 2024	PAGU INDIKATIF (Rp)	LOKASI	SUMBER DANA	NASIONAL	PRIORITAS DAERAH		TARGET	PAGU INDIKATIF (Rp)	
1	2	3	4	5	6	7	8	9	10	11	12	13	14	15	16	17
1.01.02.1.01.0019	Rehabilitasi Sedang/Berat Ruang Kelas Sekolah	Jumlah Kantin Sekolah yang Telah Dibangun (Unit)	0.00	0.00	2.00	1.000.000.000,00	(Provinsi Banten, BANTEN)	PENDAPATAN ASLI DAERAH (PAD)	Meningkatkan Sumber Daya Manusia Berkualitas dan Berdaya Saing	4.00	5.000.000.000,00	Dinas Pendidikan dan Kebudayaan				
1.01.02.1.01.0020	Rehabilitasi Sedang/Berat Ruang Guru/Kepala Sekolah/TU	Jumlah Ruang Kelas Sekolah yang Telah Direhabilitasi Sedang/Berat (Ruang)	0.00	88	5.00	300.000.000,00	(Provinsi Banten, BANTEN)	PENDAPATAN ASLI DAERAH (PAD)	Meningkatkan Sumber Daya Manusia Berkualitas dan Berdaya Saing	25.00		Dinas Pendidikan dan Kebudayaan				
1.01.02.1.01.0022	Rehabilitasi Sedang/Berat Ruang Laboratorium Fisika	Jumlah Ruang Guru/Kepala Sekolah/TU yang Telah Direhabilitasi Sedang/Berat (Ruang)	0	100	1		(Provinsi Banten, BANTEN)	PENDAPATAN ASLI DAERAH (PAD)		1		Dinas Pendidikan dan Kebudayaan				
1.01.02.1.01.0023	Rehabilitasi Sedang/Berat Ruang Laboratorium Kimia	Jumlah Laboratorium Fisika yang Telah Direhabilitasi Sedang/Berat (Ruang)	0	0												
1.01.02.1.01.0024	Rehabilitasi Sedang/Berat Ruang Laboratorium Komputer	Jumlah Laboratorium Kimia yang Telah Direhabilitasi Sedang/Berat (Ruang)	0	0												
1.01.02.1.01.0025	Rehabilitasi Sedang/Berat Ruang Laboratorium Bahasa	Jumlah Laboratorium Komputer yang Telah Direhabilitasi Sedang/Berat (Ruang)	0	0												
1.01.02.1.01.0026	Rehabilitasi Sedang/Berat Ruang Laboratorium IPA	Jumlah Laboratorium Bahasa yang Telah Direhabilitasi Sedang/Berat (Ruang)	0	0												
1.01.02.1.01.0027	Rehabilitasi Sedang/Berat Ruang Unit Kesehatan Sekolah	Jumlah Laboratorium IPA yang Telah Direhabilitasi Sedang/Berat (Ruang)	0	0												
1.01.02.1.01.0028	Rehabilitasi Sedang/Berat Perpustakaan Sekolah	Jumlah Ruang Unit Kesehatan Sekolah yang Telah Direhabilitasi Sedang/Berat (Ruang)	0	0												
					0	0										

NO	KODE	URUSAN/BIDANG URUSAN/PROGRAM/KEGIATAN/ SUB KEGIATAN	INDIKATOR PROGRAM/KEGIATAN/SUB KEGIATAN	Target Akhir Periode RPJMD	REALISASI CAPAIAN RKPD TAHUN 2022	PRAKIRAAN CAPAIAN TARGET RKPD TAHUN 2023	CAPAIAN KINERJA DAN KERANGKA PENDANAAN						KELOMPOK SASARAN	PRAKIRAAN MAJU RENCANA TAHUN 2025		PERANGKAT DAERAH PENANGGUNG JAWAB
							TARGET 2024	PAGU INDIKATIF (Rp)	LOKASI	SUMBER DANA	NASIONAL	PRIORITAS DAERAH		TARGET	PAGU INDIKATIF (Rp)	
1	1.01.02.1.01.0029	Rehabilitasi Sedang/Berat Ruang Serba Guna/Aula	Jumlah Ruang Serba Guna/Aula yang Telah Direhabilitasi Sedang/Berat (Ruang)	5	0	100	1.000.000.000,00	10	11	12	13	14	15	16	17	Dinas Pendidikan dan Kebudayaan
	1.01.02.1.01.0036	Pengadaan Mebel Sekolah	Jumlah Mebel Sekolah yang Tersedia (Paket)		0	0	-	(Provinsi Banten, BANTEN)	PENDAPATAN ASLI DAERAH (PAD)	Meningkatkan Sumber Daya Manusia Berkualitas dan Berdaya Saing		Masyarakat, Aparatur	1	1.000.000.000,00		Dinas Pendidikan dan Kebudayaan
	1.01.02.1.01.0037	Pengadaan Alat Rumah Tangga Sekolah	Jumlah Alat Rumah Tangga Sekolah yang Tersedia (Paket)		0	0	-									Dinas Pendidikan dan Kebudayaan
	1.01.02.1.01.0038	Pengadaan Perlengkapan Sekolah	Jumlah Perlengkapan Sekolah yang Tersedia (Paket)		0	0	-									Dinas Pendidikan dan Kebudayaan
	1.01.02.1.01.0039	Pengadaan Perlengkapan Peserta Didik	Jumlah Perlengkapan Peserta Didik yang Tersedia (Paket)		0	0	-									Dinas Pendidikan dan Kebudayaan
	1.01.02.1.01.0040	Pengadaan Sarana Mobilitas Sekolah	Jumlah Sarana Mobilitas Sekolah yang Tersedia (Unit)		0	0	-									Dinas Pendidikan dan Kebudayaan
	1.01.02.1.01.0041	Pengadaan Alat Praktik dan Peraga Peserta Didik	Jumlah Alat Praktik dan Peraga Peserta Didik yang Tersedia (Paket)		0,00	35	1.250.000.000,00							20,00	2.500.000.000,00	Dinas Pendidikan dan Kebudayaan
	1.01.02.1.01.0043	Pemeliharaan Rutin Sarana, Prasarana dan Utilitas Sekolah	Jumlah Sarana, Prasarana dan Utilitas Sekolah yang Dilaksanakan Pemeliharaan (Unit)		0	0	-									Dinas Pendidikan dan Kebudayaan
	1.01.02.1.01.0045	Penyediaan Biaya Personil Peserta Didik Sekolah Menengah Atas	Jumlah Peserta Didik Sekolah Menengah Atas yang Menerima Biaya Personil Peserta Didik (Peserta didik)		0,00	217495	197.038.777.450,00								266.309.527.450,00	Dinas Pendidikan dan Kebudayaan
	1.01.02.1.01.0046	Pengadaan Alat Praktik dan Peraga Siswa	Jumlah Peserta Didik Sekolah Menengah Atas yang Menerima Biaya Personil Peserta Didik (Peserta didik)		0,00	217495	-	(KPB, BANTEN)	PENDAPATAN ASLI DAERAH (PAD)	Meningkatkan Sumber Daya Manusia Berkualitas dan Berdaya Saing		Peserta Didik, Pendidik dan Tenaga Kependidikan	204000,00	-	-	Dinas Pendidikan dan Kebudayaan

NO	KODE	URUSAN/BIDANG URUSAN/PROGRAM/KEGIATAN/ SUB KEGIATAN	INDIKATOR PROGRAM/KEGIATAN/SUB KEGIATAN	Target Akhir Periode RPJMD	REALISASI CAPAIAN RKPD TAHUN 2022	PRAKIRAAN CAPAIAN TARGET RKPD TAHUN 2023	CAPAIAN KINERJA DAN KERANGKA PENDANAAN						KELOMPOK SASARAN	PRAKIRAAN MAJU RENCANA TAHUN 2025		PERANGKAT DAERAH PENANGGUNG JAWAB
							TARGET 2024	PAGU INDIKATIF (Rp)	LOKASI	SUMBER DANA	NASIONAL	DAERAH		TARGET	PAGU INDIKATIF (Rp)	
1	1.01.02.1.01.0056	Peningkatan profesi pelaku perbukuan daerah pada Satuan Pendidikan Menengah Atas	Jumlah Pelaku perbukuan daerah yang mendapatkan fasilitas peningkatan profesi (Orang)	0	0	-	10	11	12	13	14	15	16	17	Dinas Pendidikan dan Kebudayaan	
	1.01.02.1.01.0057	Pembinaan Penggunaan Teknologi, Informasi dan Komunikasi (TIK) untuk Pendidikan	Jumlah Orang yang Mendapatkan Pembinaan Penggunaan Teknologi, Informasi dan Komunikasi (TIK) untuk Pendidikan (Orang)	0	0	-									Dinas Pendidikan dan Kebudayaan	
	1.01.02.1.01.0058	Pengembangan konten digital untuk pendidikan	Jumlah konten digital untuk pendidikan yang telah dikembangkan (Konten Digital)	0	0	-									Dinas Pendidikan dan Kebudayaan	
	1.01.02.1.01.0059	Pelatihan Penggunaan Aplikasi Bidang Pendidikan	Jumlah peserta pelatihan penggunaan aplikasi di bidang pendidikan yang dilaksanakan (Orang)	0	0	100.000.000,00									Dinas Pendidikan dan Kebudayaan	
	1.01.02.1.01.0060	Koordinasi, Perencanaan, Supervisi dan Evaluasi Layanan di Bidang Pendidikan	Jumlah Dokumen Hasil Koordinasi, Perencanaan, Supervisi dan Evaluasi Layanan di Bidang Pendidikan (Dokumen)	0	100	-	(KPB, BANTEN)	PENDAPATAN ASLI DAERAH (PAD)				25	100.000.000,00		Dinas Pendidikan dan Kebudayaan	
	1.01.02.1.01.0061	Sosialisasi dan Advokasi Kebijakan Bidang Pendidikan	Jumlah kegiatan sosialisasi dan advokasi kebijakan di bidang Pendidikan yang dilaksanakan (Dokumen)	0	0	-									Dinas Pendidikan dan Kebudayaan	
	1.01.02.1.01.0063	Fasilitas Komunitas Belajar Pendidik dan Tenaga Kependidikan	Jumlah Komunitas Belajar Pendidik dan Tenaga Pendidik yang terfasilitasi (Komunitas)	0	0	-									Dinas Pendidikan dan Kebudayaan	
	1.01.02.1.01.0064	Penyediaan infrastruktur TIK	Jumlah paket infrastruktur TIK yang tersedia (Paket)	0	0	-									Dinas Pendidikan dan Kebudayaan	
	1.01.02.1.01.0065	Pemberian layanan pendampingan bagi satuan pendidikan untuk pencegahan perundungan, kekerasan, dan intoleransi	Jumlah paket infrastruktur TIK yang tersedia (Paket)	0	0	75.000.000,00							75.000.000,00		Dinas Pendidikan dan Kebudayaan	

NO	KODE	URUSAN/BIDANG URUSAN/PROGRAM/KEGIATAN/ SUB KEGIATAN	INDIKATOR PROGRAM/KEGIATAN/SUB KEGIATAN	Target Akhir Periode RPJMD	REALISASI CAPAIAN RKPD TAHUN 2022	PRAKIRAAN CAPAIAN TARGET RKPD TAHUN 2023	CAPAIAN KINERJA DAN KERANGKA PENDANAAN						KELOMPOK SASARAN	PRAKIRAAN MAJU RENCANA TAHUN 2025		PERANGKAT DAERAH PENANGGUNG JAWAB
							TARGET 2024	PAGU INDIKATIF (Rp)	LOKASI	SUMBER DANA	NASIONAL	PRIORITAS DAERAH		TARGET	PAGU INDIKATIF (Rp)	
1	2	3	4	5	6	7	8	9	10	11	12	13	14	15	16	17
1.01.02.1.01.0066		Perengkapan Dasar Buku Teks dan Non Teks Peserta Didik	Jumlah kegiatan pendampingan bagi satuan pendidikan untuk pencegahan perundungan, kekerasan, dan intoleransi (Kegiatan)	0	0	1	1		(KP3B, BANTEN)	PENDAPATAN ASLI DAERAH (PAD)			Satuan Pendidikan, Peserta Didik	1		Dinas Pendidikan dan Kebudayaan
1.01.02.1.01.0067		Pembangunan Rumah Dinas Kepala Sekolah/Guru/Penjaga Sekolah	Jumlah Buku Teks dan Non Teks yang Diterima Peserta Didik (Buku)	0	0	1.00	1.00	400.000.000,00	(KP3B, BANTEN)	PENDAPATAN ASLI DAERAH (PAD)	Meningkatkan Sumber Daya Manusia Berkualitas dan Berdaya Saing		Pendidik dan Tenaga Kependidikan, Aparatur	2.00	800.000.000,00	Dinas Pendidikan dan Kebudayaan
1.01.02.1.01.0068		Rehabilitasi sedang/berat Sarana, Prasarana dan Utilitas Sekolah	Jumlah Rumah Dinas Kepala Sekolah/Guru/Penjaga Sekolah yang Telah Dibangun (Unit)	0.00	0.00	25.00	25.00	3.750.000.000,00	(Provinsi Banten, BANTEN)	PENDAPATAN ASLI DAERAH (PAD)	Meningkatkan Sumber Daya Manusia Berkualitas dan Berdaya Saing		Satuan Pendidikan	150.00	22.500.000.000,00	Dinas Pendidikan dan Kebudayaan
1.01.02.1.01.0069		Rehabilitasi sedang/berat Asrama Sekolah	Jumlah Sarana, Prasarana dan Utilitas Sekolah yang Telah Direhabilitasi sedang/berat (Unit)	0	0	0	0									Dinas Pendidikan dan Kebudayaan
1.01.02.1.01.0070		Pembangunan Ruang Laboratorium	Jumlah Asrama Sekolah yang Telah Direhabilitasi sedang/berat (Unit)	0.00	0.00	5	2.00	975.000.000,00	(Provinsi Banten, BANTEN)	PENDAPATAN ASLI DAERAH (PAD)	Meningkatkan Sumber Daya Manusia Berkualitas dan Berdaya Saing		Peserta Didik	8.00	3.900.000.000,00	Dinas Pendidikan dan Kebudayaan
1.01.02.1.01.0071		Rehabilitasi Seding/Berat Ruang Laboratorium	Jumlah Ruang Laboratorium yang Telah Dibangun (Ruang)	0	0	0	0									Dinas Pendidikan dan Kebudayaan
1.01.02.1.01.0072		Pembangunan Ruang Kelas Baru	Jumlah Ruang Kelas Baru yang Berambah (Ruang)	0	0	56	10.00	5.500.000.000,00	(Provinsi Banten, BANTEN)	PENDAPATAN ASLI DAERAH (PAD)	Meningkatkan Sumber Daya Manusia Berkualitas dan Berdaya Saing		Peserta Didik	67.00	36.380.000.000,00	Dinas Pendidikan dan Kebudayaan
1.01.02.1.01.0073		Rehabilitasi sedang/berat Rumah Dinas Kepala Sekolah/Guru/Penjaga Sekolah	Jumlah Ruang Kelas Baru yang Berambah (Ruang)	0	0	0	0									Dinas Pendidikan dan Kebudayaan

NO	KODE	URUSAN/BIDANG URUSAN/PROGRAM/KEGIATAN/ SUB KEGIATAN	INDIKATOR PROGRAM/KEGIATAN/SUB KEGIATAN	Target Akhir Periode RPJMD	REALISASI CAPAIAN RKPD TAHUN 2022	PRAKIRAAN CAPAIAN TARGET RKPD TAHUN 2023	CAPAIAN KINERJA DAN KERANGKA PENDANAAN						KELOMPOK SASARAN	PRAKIRAAN MAJU RENCANA TAHUN 2025		PERANGKAT DAERAH PENANGGUNG JAWAB
							TARGET 2024	PAGU INDIKATIF (Rp)	LOKASI	SUMBER DANA	NASIONAL	PRIORITAS DAERAH		TARGET	PAGU INDIKATIF (Rp)	
1	2	3	4	5	6	7	8	9	10	11	12	13	14	15	16	17
1.01.02.1.01.0074		Rehabilitasi sedang/berat Kantin Sekolah	Jumlah Rumah Dinas Kepala Sekolah/Guru/Penjaga Sekolah yang Telah Di Rehabilitasi sedang/berat (Unit)	0	0	0										Dinas Pendidikan dan Kebudayaan
1.01.02.1.01.0075		Bimbingan Teknis, Pelatihan, dan/atau Magang/PKL untuk Peningkatan Kapasitas Bidang Pendidikan	Jumlah Peserta Bimbingan Teknis, Pelatihan, dan/atau Magang/PKL untuk Peningkatan Kapasitas Bidang Pendidikan yang dilaksanakan (Orang)	0	0	0										Dinas Pendidikan dan Kebudayaan
1.01.02.1.01.0076		Penataan Ruang/Sudut Baca Peserta Didik	Jumlah Ruang/Sudut Baca yang Telah Dilaia (Ruang)	0	0	0										Dinas Pendidikan dan Kebudayaan
1.01.02.1.01.0077		Rehabilitasi sedang/berat Fasilitas Parkir	Jumlah Fasilitas Parkir yang Telah Direhabilitasi sedang/berat (Unit)	0	0	0										Dinas Pendidikan dan Kebudayaan
1.01.02.1.01.0078		Penyelenggaraan Proses Belajar bagi Peserta Didik	Jumlah Satuan Pendidikan yang Menyelenggarakan Proses Belajar (Satuan Pendidikan)	100	100	100	555	350.000.000,00	(KP3B, BANTEV)	PENDAPATAN ASLI DAERAH (PAD)	Meningkatkan Sumber Daya Manusia Berkualitas dan Berdaya Saing		Satuan Pendidikan	555	350.000.000,00	Dinas Pendidikan dan Kebudayaan
1.01.02.1.02		Pengelolaan Pendidikan Sekolah Menengah Kejuruan	Persentase Ketercapaian Kegiatan Pengelolaan Pendidikan Sekolah Menengah Kejuruan Pada Indikator Angka Partisipasi Kasar Menengah / Sederajat (%)	100.000			100.000	675.098.581.857,00				Meningkatkan Kualitas dan Daya Saing SDM			819.329.881.902,00	Dinas Pendidikan dan Kebudayaan
1.01.02.1.02.0001		Pembangunan USB (Unit Sekolah Baru)	Persentase Ketercapaian Kegiatan Pengelolaan Pendidikan Sekolah Menengah Kejuruan Pada Indikator Angka Partisipasi Murni Menengah / Sederajat (%)	0.000			0.000	28.202.578.947,00				Meningkatkan Sumber Daya Manusia Berkualitas dan Berdaya Saing			36.098.016.160,00	Dinas Pendidikan dan Kebudayaan

NO	KODE	URUSAN/BIDANG URUSAN/PROGRAM/KEGIATAN/ SUB KEGIATAN	INDIKATOR PROGRAM/KEGIATAN/SUB KEGIATAN	Target Akhir Periode RPJMD	REALISASI CAPAIAN RKPD TAHUN 2022	PRAKIRAAN CAPAIAN TARGET RKPD TAHUN 2023	CAPAIAN KINERJA DAN KERANGKA PENDANAAN						KELOMPOK SASARAN	PRAKIRAAN MAJU RENCANA TAHUN 2025		PERANGKAT DAERAH PENANGGUNG JAWAB
							TARGET 2024	PAGU INDIKATIF (Rp)	LOKASI	SUMBER DANA	NASIONAL	PRIORITAS DAERAH		TARGET	PAGU INDIKATIF (Rp)	
1	2	3	4	5	6	7	8	9	10	11	12	13	14	15	16	17
1.01.02.1.02.0004		Pembangunan Ruang Praktik Siswa	Jumlah Sekolah Baru yang Telah Dibangun (Unit)	100	100	100	2	5.125.000.000,00		PENDAPATAN ASLI DAERAH (PAD)	Meningkatkan Sumber Daya Manusia Berkualitas dan Berdaya Saing		Masyarakat usia sekolah menengah	2		Dinas Pendidikan dan Kebudayaan
1.01.02.1.02.0033		Pengadaan Alat Praktik dan Peraga Peserta Didik	Jumlah Ruang Praktik Siswa yang Telah Dibangun (Ruang)	0.00	16	16	2.00	3.000.000.000,00	(Provinsi Banten, BANTEN)	PENDAPATAN ASLI DAERAH (PAD)	Meningkatkan Sumber Daya Manusia Berkualitas dan Berdaya Saing		peserta didik, satuan pendidikan	8.00		Dinas Pendidikan dan Kebudayaan
1.01.02.1.02.0037		Penyediaan Biaya Personil Peserta Didik Sekolah Menengah Kejuruan	Jumlah Alat Praktik dan Peraga Peserta Didik yang Tersedia (Paket)	0.00	17	17	1.00	199.765.002.910,00	(Provinsi Banten, BANTEN)	PENDAPATAN ASLI DAERAH (PAD)	Meningkatkan Sumber Daya Manusia Berkualitas dan Berdaya Saing		Peserta Didik	1.00	12.000.000.000,00	Dinas Pendidikan dan Kebudayaan
1.01.02.1.02.0038		Pengadaan Alat Praktik dan Peraga Siswa	Jumlah Peserta Didik Sekolah Menengah Kejuruan yang Menerima Biaya Personil Peserta Didik (Peserta didik)	0.00	160147	160147	160147.00	15.000.000.000,00	(KP3B, BANTEN)	PENDAPATAN ASLI DAERAH (PAD)	Meningkatkan Sumber Daya Manusia Berkualitas dan Berdaya Saing		Pendidikan dan Tenaga Kependidikan, Peserta Didik	160147.00	247.156.365.742,00	Dinas Pendidikan dan Kebudayaan
1.01.02.1.02.0041		Pembinaan Minat, Bakat dan Kreativitas Siswa	Jumlah Alat Praktik dan Peraga Siswa yang Tersedia (Paket)	0.00	1	1	1.00	1.040.000.000,00	(Provinsi Banten, BANTEN)	PENDAPATAN ASLI DAERAH (PAD)	Meningkatkan Sumber Daya Manusia Berkualitas dan Berdaya Saing		Peserta Didik	1.00	1.040.000.000,00	Dinas Pendidikan dan Kebudayaan
1.01.02.1.02.0045		Pembinaan Kelembagaan dan Manajemen Sekolah Menengah Kejuruan	Jumlah Siswa yang Mengikuti Ajang Kompetisi/Lomba Akademik dan Non Akademik (Peserta Didik)	100	100	100	300	637.500.000,00	(Provinsi Banten, BANTEN)	PENDAPATAN ASLI DAERAH (PAD)	Meningkatkan Sumber Daya Manusia Berkualitas dan Berdaya Saing		Peserta Didik	300	637.000.000,00	Dinas Pendidikan dan Kebudayaan
1.01.02.1.02.0046		Pengelolaan Dana BOS Sekolah Menengah Kejuruan	Jumlah Sekolah Menengah Kejuruan yang Dilaksanakan Pembinaan Kelembagaan dan Manajemen (Satuan Pendidikan)	0	100	100	8	407.396.000.000,00	(KP3B, BANTEN)	PENDAPATAN ASLI DAERAH (PAD)	Meningkatkan Sumber Daya Manusia Berkualitas dan Berdaya Saing		Satuan Pendidikan	91	407.396.000.000,00	Dinas Pendidikan dan Kebudayaan

NO	KODE	URUSAN/BIDANG URUSAN/PROGRAM/KEGIATAN/ SUB KEGIATAN	INDIKATOR PROGRAM/KEGIATAN/SUB KEGIATAN	Target Akhir Periode RPJMD	REALISASI CAPAIAN RKPD TAHUN 2022	PRAKIRAAN CAPAIAN TARGET RKPD TAHUN 2023	CAPAIAN KINERJA DAN KERANGKA PENDANAAN						KELOMPOK SASARAN	PRAKIRAAN MAJU RENCANA TAHUN 2025		PERANGKAT DAERAH PENANGGUNG JAWAB
							TARGET 2024	PAGU INDIKATIF (Rp)	LOKASI	SUMBER DANA	NASIONAL	PRIORITAS DAERAH		TARGET	PAGU INDIKATIF (Rp)	
1	2	3	4	5	6	7	8	9	10	11	12	13	14	15	16	17
1.01.02.1.02.0047		Peningkatan Kapasitas Pengelolaan Dana BOS Sekolah Menengah Kejuruan	Jumlah Sekolah Menengah Kejuruan yang Mengelola Dana BOS (Satuan Pendidikan)	100	100	100	91	400.000.000,00	(Provinsi Banten, BANTEN)	DAK Non Fisik-BOS Reguler, DAK Non Fisik-BOS Afirmasi, DAK Non Fisik-BOS Kinerja	Meningkatkan Sumber Daya Manusia Berkualitas dan Berdaya Saing		Peserta Didik	91	400.000.000,00	Dinas Pendidikan dan Kebudayaan
1.01.02.1.02.0053		Koordinasi, Perencanaan, Supervisi dan Evaluasi Layanan di Bidang Pendidikan	Jumlah Tenaga Pengelola yang Meningkatkan Kapasitasnya dalam Pengelolaan Dana BOS Sekolah Menengah Kejuruan (Orang)	100	100	100	750	100.000.000,00	(KP3B, BANTEN)	PENDAPATAN ASLI DAERAH (PAD)			Satuan Pendidikan	750		Dinas Pendidikan dan Kebudayaan
1.01.02.1.02.0059		Pemberian layanan pendampingan bagi satuan pendidikan untuk pencegahan perundungan, kekerasan, dan intoleransi	Jumlah Dokumen Hasil Koordinasi, Perencanaan, Supervisi dan Evaluasi Layanan di Bidang Pendidikan (Dokumen)	0	100	100	10	212.500.000,00	(KP3B, BANTEN)	PENDAPATAN ASLI DAERAH (PAD)	Meningkatkan Sumber Daya Manusia Berkualitas dan Berdaya Saing		Satuan Pendidikan	25	100.000.000,00	Dinas Pendidikan dan Kebudayaan
1.01.02.1.02.0064		Pembangunan Ruang Kelas Baru	Jumlah kegiatan pendampingan bagi satuan pendidikan untuk pencegahan perundungan, kekerasan, dan intoleransi (Kegiatan)	0	0	0	1	13.600.000.000,00	(Provinsi Banten, BANTEN)	PENDAPATAN ASLI DAERAH (PAD)	Meningkatkan Sumber Daya Manusia Berkualitas dan Berdaya Saing		Satuan Pendidikan	1	212.500.000,00	Dinas Pendidikan dan Kebudayaan
1.01.02.1.02.0072		Penyelenggaraan Proses Belajar Peserta Didik	Jumlah Ruang Kelas Baru yang Bertambah (Ruang)	100	100	100	24	120.000.000,00	(Provinsi Banten, BANTEN)	PENDAPATAN ASLI DAERAH (PAD)	Meningkatkan Sumber Daya Manusia Berkualitas dan Berdaya Saing		Satuan Pendidikan, Peserta Didik	97	53.360.000.000,00	Dinas Pendidikan dan Kebudayaan
1.01.02.1.02.0075		Rehabilitasi sedang/berat Perpustakaan Sekolah	Jumlah Satuan Pendidikan yang Menyelenggarakan Proses Belajar (Satuan Pendidikan)	100	100	100	4	500.000.000,00	(KP3B, BANTEN)	PENDAPATAN ASLI DAERAH (PAD)	Meningkatkan Sumber Daya Manusia Berkualitas dan Berdaya Saing		Masyarakat Banten	4	80.000.000,00	Dinas Pendidikan dan Kebudayaan
			Jumlah Perpustakaan Sekolah yang Telah Direhabilitasi sedang/berat (Ruang)	0	100	100	2		(KP3B, BANTEN)	PENDAPATAN ASLI DAERAH (PAD)	Meningkatkan Sumber Daya Manusia Berkualitas dan Berdaya Saing		Satuan Pendidikan, Peserta Didik	2	500.000.000,00	Dinas Pendidikan dan Kebudayaan

NO	KODE	URUSAN/BIDANG URUSAN/PROGRAM/KEGIATAN/ SUB KEGIATAN	INDIKATOR PROGRAM/KEGIATAN/SUB KEGIATAN	Target Akhir Periode RPJMD	REALISASI CAPAIAN RKPD TAHUN 2022	PRAKIRAAN CAPAIAN TARGET RKPD TAHUN 2023	CAPAIAN KINERJA DAN KERANGKA PENDANAAN						KELOMPOK SASARAN	PRAKIRAAN MAJU RENCANA TAHUN 2025		PERANGKAT DAERAH PENANGGUNG JAWAB
							TARGET 2024	PAGU INDIKATIF (Rp)	LOKASI	SUMBER DANA	NASIONAL	PRIORITAS DAERAH		TARGET	PAGU INDIKATIF (Rp)	
1	2	3	4	5	6	7	8	9	10	11	12	13	14	15	16	17
1.01.02.1.03	1.01.02.1.03.0006	Pengelolaan Pendidikan Khusus	Persentase Ketercapaian Kegiatan Pengelolaan Pendidikan Khusus Pada Indikator Pengelolaan Pendidikan Khusus (%)				100	62.602.271.836,00	(Kota Serang, BANTEN)			Meningkatkan Kualitas dan Daya Saing SDM		15	74.097.595.380,00	Dinas Pendidikan dan Kebudayaan
1.01.02.1.03.0001	1.01.02.1.03.0001	Pembangunan Unit Sekolah Baru (USB)	Jumlah Sekolah Baru yang Telah Dibangun (Unit)		100	100	15.885.676.456,00	(KP3B, BANTEN)		PENDAPATAN ASLI DAERAH (PAD)	Meningkatkan Sumber Daya Manusia Berkualitas dan Berdaya Saing		1	100	25.585.000.000,00	Dinas Pendidikan dan Kebudayaan
1.01.02.1.03.0006	1.01.02.1.03.0006	Pembangunan Ruang Serba Guna/Aula	Jumlah Ruang Serba Guna/Aula yang Telah Dibangun (Ruang)		0	100	500.000.000,00	(KP3B, BANTEN)		PENDAPATAN ASLI DAERAH (PAD)	Meningkatkan Sumber Daya Manusia Berkualitas dan Berdaya Saing		1	1	500.000.000,00	Dinas Pendidikan dan Kebudayaan
1.01.02.1.03.0008	1.01.02.1.03.0008	Pembangunan Sarana, Prasarana dan Utilitas Sekolah	Jumlah Ruang Serba Guna/Aula yang Telah Dibangun (Ruang)		0	100	346.000.000,00	(KP3B, BANTEN)		PENDAPATAN ASLI DAERAH (PAD)	Meningkatkan Sumber Daya Manusia Berkualitas dan Berdaya Saing		1	1	692.000.000,00	Dinas Pendidikan dan Kebudayaan
1.01.02.1.03.0010	1.01.02.1.03.0010	Pembangunan Kantin Sekolah	Jumlah Sarana, Prasarana dan Utilitas Sekolah yang Telah Dibangun (Unit)		0,00	16	500.000.000,00	(KP3B, BANTEN)		PENDAPATAN ASLI DAERAH (PAD)	Meningkatkan Sumber Daya Manusia Berkualitas dan Berdaya Saing		22,00	22,00	500.000.000,00	Dinas Pendidikan dan Kebudayaan
1.01.02.1.03.0013	1.01.02.1.03.0013	Pembangunan Ruang Orientasi dan Mobilitas	Jumlah Kantin Sekolah yang Telah Dibangun (Unit)		0	100	215.000.000,00	(KP3B, BANTEN)		PENDAPATAN ASLI DAERAH (PAD)	Meningkatkan Sumber Daya Manusia Berkualitas dan Berdaya Saing		2	2	430.000.000,00	Dinas Pendidikan dan Kebudayaan
1.01.02.1.03.0014	1.01.02.1.03.0014	Pembangunan Ruang Bina Persepsi Bunyi dan Irama untuk Tunarungu (B)	Jumlah Ruang Orientasi dan Mobilitas yang Telah Dibangun (Ruang)		0,00	1,00	345.000.000,00	(KP3B, BANTEN)		PENDAPATAN ASLI DAERAH (PAD)	Meningkatkan Sumber Daya Manusia Berkualitas dan Berdaya Saing		2,00	2,00	690.000.000,00	Dinas Pendidikan dan Kebudayaan
			Jumlah Ruang Bina Persepsi Bunyi dan Irama untuk Tunarungu (B) yang Telah Dibangun (Ruang)		0,00	4,00		(KP3B, BANTEN)		PENDAPATAN ASLI DAERAH (PAD)	Meningkatkan Sumber Daya Manusia Berkualitas dan Berdaya Saing		8,00	8,00		Dinas Pendidikan dan Kebudayaan

NO	KODE	URUSAN/BIDANG URUSAN/PROGRAM/KEGIATAN/ SUB KEGIATAN	INDIKATOR PROGRAM/KEGIATAN/SUB KEGIATAN	Target Akhir Periode RPJMD	REALISASI CAPAIAN RKPD TAHUN 2022	PRAKIRAAN CAPAIAN TARGET RKPD TAHUN 2023	CAPAIAN KINERJA DAN KERANGKA PENDANAAN						KELOMPOK SASARAN	PRAKIRAAN MAJU RENCANA TAHUN 2025		PERANGKAT DAERAH PENANGGUNG JAWAB
							TARGET 2024	PAGU INDIKATIF (Rp)	LOKASI	SUMBER DANA	NASIONAL	PRIORITAS DAERAH		TARGET	PAGU INDIKATIF (Rp)	
1	2	3	4	5	6	7	8	9	10	11	12	13	14	15	16	17
1.01.02.1.03.0015		Pembangunan Ruang Bina Diri untuk Tunagrahita (C)	Jumlah Ruang Bina Diri untuk Tunagrahita (C) yang Telah Dibangun (Ruang)		0.00	0.00	4.00	345.000.000,00	(KP3B, BANTEN)	PENDAPATAN ASLI DAERAH (PAD)	Meningkatkan Sumber Daya Manusia Berkualitas dan Berdaya Saing		Peserta Didik	8.00	690.000.000,00	Dinas Pendidikan dan Kebudayaan
1.01.02.1.03.0016		Pembangunan Ruang Bina Diri dan Bina Gerak untuk Tunadaksa (D)	Jumlah Ruang Bina Diri dan Bina Gerak untuk Tunadaksa (D) yang Telah Dibangun (Ruang)		0.00	0.00	4.00	345.000.000,00	(KP3B, BANTEN)	PENDAPATAN ASLI DAERAH (PAD)	Meningkatkan Sumber Daya Manusia Berkualitas dan Berdaya Saing		Peserta Didik	8.00	690.000.000,00	Dinas Pendidikan dan Kebudayaan
1.01.02.1.03.0017		Pembangunan Ruang Bina Pribadi dan Sosial untuk Tunalaras (E)	Jumlah Ruang Bina Pribadi dan Sosial untuk Tunalaras (E) yang Telah Dibangun (Ruang)		0.00	0.00	2.00	200.000.000,00	(KP3B, BANTEN)	PENDAPATAN ASLI DAERAH (PAD)	Meningkatkan Sumber Daya Manusia Berkualitas dan Berdaya Saing		Peserta Didik	2.00	400.000.000,00	Dinas Pendidikan dan Kebudayaan
1.01.02.1.03.0035		Pengadaan Mebel Sekolah	Jumlah Mebel Sekolah yang Tersedia (Paket)		100	100	1	1.000.000.000,00	(KP3B, BANTEN)	PENDAPATAN ASLI DAERAH (PAD)	Meningkatkan Sumber Daya Manusia Berkualitas dan Berdaya Saing		Satuan pendidikan	1	1.000.000.000,00	Dinas Pendidikan dan Kebudayaan
1.01.02.1.03.0037		Pengadaan Perlengkapan Sekolah	Jumlah Perlengkapan Sekolah yang Tersedia (Paket)		0	100	18	585.000.000,00	(KP3B, BANTEN)	PENDAPATAN ASLI DAERAH (PAD)	Meningkatkan Sumber Daya Manusia Berkualitas dan Berdaya Saing		Satuan Pendidikan	18	585.000.000,00	Dinas Pendidikan dan Kebudayaan
1.01.02.1.03.0038		Pengadaan Perlengkapan Peserta Didik	Jumlah Perlengkapan Peserta Didik yang Tersedia (Paket)		0	100	2	400.000.000,00	(KP3B, BANTEN)	PENDAPATAN ASLI DAERAH (PAD)	Meningkatkan Sumber Daya Manusia Berkualitas dan Berdaya Saing		Peserta Didik	2	400.000.000,00	Dinas Pendidikan dan Kebudayaan
1.01.02.1.03.0040		Pengadaan Alat Praktik dan Peraga Peserta Didik	Jumlah Alat Praktik dan Peraga Peserta Didik yang Tersedia (Paket)		0	100	2	400.000.000,00	(KP3B, BANTEN)	PENDAPATAN ASLI DAERAH (PAD)	Meningkatkan Sumber Daya Manusia Berkualitas dan Berdaya Saing		Peserta Didik	2	400.000.000,00	Dinas Pendidikan dan Kebudayaan
1.01.02.1.03.0044		Penyediaan Biaya Personil Peserta Didik Pendidikan Khusus	Jumlah Biaya Personil Peserta Didik Pendidikan Khusus					12.742.959.380,00	(KP3B, BANTEN)	PENDAPATAN ASLI DAERAH (PAD)	Meningkatkan Sumber Daya Manusia Berkualitas dan Berdaya Saing				12.742.959.380,00	Dinas Pendidikan dan Kebudayaan

NO	KODE	URUSAN/BIDANG URUSAN/PROGRAM/KEGIATAN/ SUB KEGIATAN	INDIKATOR PROGRAM/KEGIATAN/SUB KEGIATAN	Target Akhir Periode RPJMD	REALISASI CAPAIAN RKPD TAHUN 2022	PRAKIRAAN CAPAIAN TARGET RKPD TAHUN 2023	CAPAIAN KINERJA DAN KERANGKA PENDANAAN						KELompok Sasaran	PRAKIRAAN MAJU RENCANA TAHUN 2025		PERANGKAT DAERAH PENANGGUNG JAWAB
							TARGET 2024	PAGU INDIKATIF (Rp)	LOKASI	SUMBER DANA	NASIONAL	PRIORITAS DAERAH		TARGET	PAGU INDIKATIF (Rp)	
1	2	3	4	5	6	7	8	9	10	11	12	13	14	15	16	17
1.01.02.1.03.0048		Pembinaan Minat, Bakat dan Kreativitas Siswa	Jumlah Peserta Didik Pendidikan Khusus yang Menerima Biaya Personil Peserta Didik (Peserta Didik)	100	100	1378	400.000.000,00	(KP3B, BANTEN)	PENDAPATAN ASLI DAERAH (PAD)	Meningkatkan Sumber Daya Manusia Berkualitas dan Berdaya Saing		Peserta Didik, Pendidik dan Tenaga Kependidikan	1584	400.000.000,00	Dinas Pendidikan dan Kebudayaan	
1.01.02.1.03.0051		Pembinaan Kelembagaan dan Manajemen Sekolah Pendidikan Khusus	Jumlah Siswa yang Mengikuti Ajang Kompetisi/Lomba Akademik dan Non Akademik (Peserta Didik)	100	100	288	225.000.000,00	(KP3B, BANTEN)	PENDAPATAN ASLI DAERAH (PAD)	Meningkatkan Sumber Daya Manusia Berkualitas dan Berdaya Saing		Peserta Didik	288	225.000.000,00	Dinas Pendidikan dan Kebudayaan	
1.01.02.1.03.0052		Pengelolaan Dana BOS Sekolah Pendidikan Khusus	Jumlah Sekolah Pendidikan Khusus yang Dilaksanakan Pembinaan Kelembagaan dan Manajemen (Satuan Pendidikan)	0	0	109	23.004.860.000,00	(KP3B, BANTEN)	PENDAPATAN ASLI DAERAH (PAD)	Meningkatkan Sumber Daya Manusia Berkualitas dan Berdaya Saing		Satuan pendidikan	109	23.004.860.000,00	Dinas Pendidikan dan Kebudayaan	
1.01.02.1.03.0053		Peningkatan Kapasitas Pengelolaan Dana BOS Sekolah Pendidikan Khusus	Jumlah Sekolah Pendidikan Khusus yang Mengelola Dana BOS (Satuan Pendidikan)	100	100	8	60.000.000,00	(KP3B, BANTEN)	DAK Non Fisik-BOS Reguler, DAK Non Fisik-BOS Aliransi, DAK Non Fisik-BOS Kinerja	Meningkatkan Sumber Daya Manusia Berkualitas dan Berdaya Saing		Peserta Didik	8	60.000.000,00	Dinas Pendidikan dan Kebudayaan	
1.01.02.1.03.0059		Koordinasi, Perencanaan, Supervisi dan Evaluasi Layanan di Bidang Pendidikan	Jumlah Tenaga Pengelola yang Meningkatkan Kapasitasnya dalam Pengelolaan Dana BOS Sekolah Pendidikan Khusus (Orang)	100	100	104	40.000.000,00	(KP3B, BANTEN)	PENDAPATAN ASLI DAERAH (PAD)	Meningkatkan Sumber Daya Manusia Berkualitas dan Berdaya Saing		Satuan Pendidikan	104	40.000.000,00	Dinas Pendidikan dan Kebudayaan	
1.01.02.1.03.0066		Pemberian layanan pendampingan bagi satuan pendidikan untuk pencegahan perundungan, kekerasan, dan intoleransi	Jumlah Dokumen Hasil Koordinasi, Perencanaan, Supervisi dan Evaluasi Layanan di Bidang Pendidikan (Dokumen)	0	100	5	75.000.000,00	(KP3B, BANTEN)	PENDAPATAN ASLI DAERAH (PAD)	Meningkatkan Sumber Daya Manusia Berkualitas dan Berdaya Saing		Satuan Pendidikan	5	75.000.000,00	Dinas Pendidikan dan Kebudayaan	

NO	KODE	URUSAN/BIDANG URUSAN/PROGRAM/KEGIATAN/ SUB KEGIATAN	INDIKATOR PROGRAM/KEGIATAN/SUB KEGIATAN	Target Akhir Periode RPJMD	REALISASI CAPAIAN RKPD TAHUN 2022	PRAKIRAAN CAPAIAN TARGET RKPD TAHUN 2023	CAPAIAN KINERJA DAN KERANGKA PENDANAAN						KELompok Sasaran	PRAKIRAAN MAJU RENCANA TAHUN 2025		PERANGKAT DAERAH PENANGGUNG JAWAB
							TARGET 2024	PAGU INDIKATIF (Rp)	LOKASI	SUMBER DANA	NASIONAL	PRIORITAS DAERAH		TARGET	PAGU INDIKATIF (Rp)	
1	2	3	4	5	6	7	8	9	10	11	12	13	14	15	16	17
	1.01.02.1.03.0068	Pembangunan Rumah Dinas Kepala Sekolah/Guru/Penjaga Sekolah	Jumlah kegiatan pendampingan bagi satuan pendidikan untuk pencegahan perundungan, kekerasan, dan intoleransi (Kegiatan)	0	0	1	1	400.000.000,00	(KP3B, BANTEN)	PENDAPATAN ASLI DAERAH (PAD)	Meningkatkan Sumber Daya Manusia Berkualitas dan Berdaya Saing		Satuan Pendidikan, Tenaga Pendidik	1		Dinas Pendidikan dan Kebudayaan
	1.01.02.1.03.0069	Rehabilitasi Sedang/berat Sarana, Prasarana dan Utilitas Sekolah	Jumlah Rumah Dinas Kepala Sekolah/Guru/Penjaga Sekolah yang Telah Dibangun (Unit)	100	100	1	1	500.000.000,00	(KP3B, BANTEN)	PENDAPATAN ASLI DAERAH (PAD)	Meningkatkan Sumber Daya Manusia Berkualitas dan Berdaya Saing		satuan Pendidikan	1		Dinas Pendidikan dan Kebudayaan
	1.01.02.1.03.0070	Pembangunan Ruang Kelas Baru	Jumlah Sarana, Prasarana dan Utilitas Sekolah yang Telah Direhabilitasi Sedang/Berat (Unit)	0	100	15	15	3.000.000.000,00	(KP3B, BANTEN)	PENDAPATAN ASLI DAERAH (PAD)	Meningkatkan Sumber Daya Manusia Berkualitas dan Berdaya Saing		Satuan Pendidikan	10		Dinas Pendidikan dan Kebudayaan
	1.01.02.1.03.0071	Penyelenggaraan Proses Belajar Bagi Peserta Didik	Jumlah Ruang Kelas Sekolah yang Bertambah (Ruang)	100	100	15	15	300.000.000,00	(KP3B, BANTEN)	PENDAPATAN ASLI DAERAH (PAD)	Meningkatkan Sumber Daya Manusia Berkualitas dan Berdaya Saing		Satuan pendidikan, peserta didik	15		Dinas Pendidikan dan Kebudayaan
	1.01.02.1.03.0079	Rehabilitasi sedang/berat Ruang Kelas Sekolah	Jumlah Satuan Pendidikan yang Menyelenggarakan Proses Belajar (Satuan Pendidikan)	100	100	109	109	387.776.000,00	(KP3B, BANTEN)	PENDAPATAN ASLI DAERAH (PAD)	Meningkatkan Sumber Daya Manusia Berkualitas dan Berdaya Saing		satuan Pendidikan	109		Dinas Pendidikan dan Kebudayaan
	1.01.02.1.03.0080	Rehabilitasi sedang/berat Ruang Guru/Kepala Sekolah/TU	Jumlah Ruang Kelas Sekolah yang Telah Direhabilitasi sedang/berat (Ruang)	0	100	2	2	400.000.000,00	(KP3B, BANTEN)	PENDAPATAN ASLI DAERAH (PAD)	Meningkatkan Sumber Daya Manusia Berkualitas dan Berdaya Saing		Satuan Pendidikan, peserta didik	2		Dinas Pendidikan dan Kebudayaan
3.	1.01.03	PROGRAM PENGEMBANGAN KURIKULUM	Jumlah Ruang Guru/Kepala Sekolah/TU yang Telah Direhabilitasi sedang/berat (Ruang)	0	100	2	2	600.000.000,00	(KP3B, BANTEN)	PENDAPATAN ASLI DAERAH (PAD)	Meningkatkan Sumber Daya Manusia Berkualitas dan Berdaya Saing		Aparatur	2		Dinas Pendidikan dan Kebudayaan
								600.000.000,00			Meningkatkan Kualitas dan Daya Saing SDM				600.000.000,00	Dinas Pendidikan dan Kebudayaan

NO	KODE	URUSAN/BIDANG URUSAN/PROGRAM/KEGIATAN/ SUB KEGIATAN	INDIKATOR PROGRAM/KEGIATAN/SUB KEGIATAN	Target Akhir Periode RPJMD	REALISASI CAPAIAN RKPD TAHUN 2022	PRAKIRAAN CAPAIAN TARGET RKPD TAHUN 2023	CAPAIAN KINERJA DAN KERANGKA PENDANAAN						KELOMPOK SASARAN	PRAKIRAAN MAJU RENCANA TAHUN 2025		PERANGKAT DAERAH PENANGGUNG JAWAB
							TARGET 2024	PAGU INDIKATIF (Rp)	LOKASI	SUMBER DANA	NASIONAL	DAERAH		TARGET	PAGU INDIKATIF (Rp)	
1	2	3	4	5	6	7	8	9	10	11	12	13	14	15	16	17
			Tingkat Pelaksanaan Pengembangan kurikulum Muatan lokal pada Pendidikan Khusus (%) Tingkat Pelaksanaan Pengembangan kurikulum Muatan lokal pada Pendidikan Menengah (%)				67.920 86.780									
1.01.03.1.01		Penetapan Kurikulum Muatan Lokal Pendidikan Menengah	Jumlah Kurikulum Muatan Lokal Pendidikan Menengah (Dokumen)		0.00	2.000	350.000.000,00	(Kota Serang KP3B, BANTEN)				Meningkatkan Kualitas dan Daya Saing SDM		2	350.000.000,00	Dinas Pendidikan dan Kebudayaan
1.01.03.1.01.0003		Penyediaan Buku Teks Pelajaran Muatan Lokal Pendidikan Menengah	Jumlah Buku Teks Pelajaran Muatan Lokal Pendidikan Menengah yang Tersedia (Buku)		0.00	1000.00	100.000.000,00	(Provinsi Banten, BANTEN)	PENDAPATAN ASLI DAERAH (PAD)				Siswa	1000	100.000.000,00	Dinas Pendidikan dan Kebudayaan
1.01.03.1.01.0004		Pelatihan Penyusunan Kurikulum Muatan Lokal Pendidikan Menengah	Jumlah Penyusun Kurikulum Muatan Lokal Pendidikan Menengah yang Meningkatkan Kompetensinya (Orang)		100	170.00	250.000.000,00	(Provinsi Banten, BANTEN)	PENDAPATAN ASLI DAERAH (PAD)				Guru	170	250.000.000,00	Dinas Pendidikan dan Kebudayaan
1.01.03.1.02		Penetapan Kurikulum Muatan Lokal Pendidikan Khusus	Jumlah Penetapan Kurikulum Muatan Lokal Pendidikan Khusus (Sekolah)			17.000	250.000.000,00					Meningkatkan Kualitas dan Daya Saing SDM			250.000.000,00	Dinas Pendidikan dan Kebudayaan
1.01.03.1.02.0003		Penyediaan Buku Teks Pelajaran Muatan Lokal Pendidikan Khusus	Jumlah Buku Teks Pelajaran Muatan Lokal Pendidikan Khusus yang Tersedia (Buku)		0.00	10000.00	100.000.000,00	(Provinsi Banten, BANTEN)	PENDAPATAN ASLI DAERAH (PAD)				siswa	1000	100.000.000,00	Dinas Pendidikan dan Kebudayaan
1.01.03.1.02.0004		Pelatihan Penyusunan Kurikulum Muatan Lokal Pendidikan Khusus	Jumlah Penyusun Kurikulum Muatan Lokal Pendidikan Khusus yang Meningkatkan Kompetensinya (Orang)		100	20.00	150.000.000,00	(Provinsi Banten, BANTEN)	PENDAPATAN ASLI DAERAH (PAD)				Guru	20	150.000.000,00	Dinas Pendidikan dan Kebudayaan
4.	1.01.04	PROGRAM PENDIDIK DAN TENAGA KEPENDIDIKAN	Persentasi Pemenuhan Kebutuhan Pendidik per mata pelajaran (%)			76.000	91.520.000.000,00					Meningkatkan Kualitas dan Daya Saing SDM			109.520.000.000,00	Dinas Pendidikan dan Kebudayaan
	1.01.04.1.01	Pemindahan Pendidik dan Tenaga Kependidikan Lintas Kabupaten/Kota dalam 1 (Satu) Provinsi					91.520.000.000,00					Meningkatkan Kualitas dan Daya Saing SDM			109.520.000.000,00	Dinas Pendidikan dan Kebudayaan

NO	KODE	URUSAN/BIDANG URUSAN/PROGRAM/KEGIATAN/ SUB KEGIATAN	INDIKATOR PROGRAM/KEGIATAN/SUB KEGIATAN	Target Akhir Periode RPJMD	REALISASI CAPAIAN RKPD TAHUN 2022	PRAKIRAAN CAPAIAN TARGET RKPD TAHUN 2023	CAPAIAN KINERJA DAN KERANGKA PENDANAAN						KELOMPOK SASARAN	PRAKIRAAN MAJU RENCANA TAHUN 2025		PERANGKAT DAERAH PENANGGUNG JAWAB
							TARGET 2024	PAGU INDIKATIF (Rp)	LOKASI	SUMBER DANA	NASIONAL	DAERAH		TARGET	PAGU INDIKATIF (Rp)	
1	2	3	4	5	6	7	8	9	10	11	12	13	14	15	16	17
1.01.04.1.01.0001		Perhitungan dan Pemetaan Pendidik dan Tenaga Kependidikan Satuan Pendidikan Menengah dan Pendidikan Khusus	Jumlah Dokumen hasil pemetaan dan pendistribusian Pendidik dan Tenaga Kependidikan Lintas Kabupaten/Kota dalam 1 (Satu) Provinsi (Dokumen)				2.000	520.000.000,00	(Kota Serang KP3B, BANTEN)		Meningkatkan Sumber Daya Manusia Berkualitas dan Berdaya Saing		2			Dinas Pendidikan dan Kebudayaan
1.01.04.1.01.0002		Penataan Pendistribusian Pendidik dan Tenaga Kependidikan Satuan Pendidikan Menengah dan Pendidikan Khusus	Jumlah Dokumen Hasil Perhitungan dan Pemetaan Pendidik dan Tenaga Kependidikan Satuan Pendidikan Menengah dan Pendidikan Khusus (Dokumen)		100	100	1.00	91.000.000.000,00	(Provinsi Banten, BANTEN)	PENDAPATAN ASLI DAERAH (PAD)			1			Dinas Pendidikan dan Kebudayaan
5.	1.01.05	PROGRAM PENGENDALIAN PERIZINAN PENDIDIKAN	Persentase sekolah yang mendapatkan izin (%)				100.000	140.000.000,00	(Provinsi Banten, BANTEN)	PENDAPATAN ASLI DAERAH (PAD)		Meningkatkan Kualitas dan Daya Saing SDM			140.000.000,00	Dinas Pendidikan dan Kebudayaan
1.01.05.1.01		Penerbitan Izin Pendidikan Menengah yang Diselenggarakan oleh Masyarakat	Jumlah Dokumen izin penyelenggaraan pendidikan Menengah yang Diselenggarakan oleh Masyarakat (Dokumen)				2.000	110.000.000,00	(KP3B, BANTEN)			Meningkatkan Kualitas dan Daya Saing SDM		2		Dinas Pendidikan dan Kebudayaan
1.01.05.1.01.0001		Penilaian Kelayakan Usul Perizinan Pendidikan Menengah yang Diselenggarakan oleh Masyarakat	Jumlah Dokumen Hasil Penilaian Kelayakan Usul Perizinan Pendidikan Menengah yang Diselenggarakan oleh Masyarakat (Dokumen)		0.00	0.00	4.00	50.000.000,00	(Provinsi Banten, BANTEN)	PENDAPATAN ASLI DAERAH (PAD)			Satuan Pendidikan	4		Dinas Pendidikan dan Kebudayaan
1.01.05.1.01.0002		Pengendalian dan Pengawasan Perizinan Pendidikan Menengah yang Diselenggarakan oleh Masyarakat	Jumlah Dokumen Hasil Pelaksanaan Pengendalian dan Pengawasan Perizinan Pendidikan Menengah yang Diselenggarakan oleh Masyarakat (Dokumen)		0.00	0.00	4.00	60.000.000,00	(Provinsi Banten, BANTEN)	PENDAPATAN ASLI DAERAH (PAD)			Satuan Pendidikan	4		Dinas Pendidikan dan Kebudayaan
1.01.05.1.02		Penerbitan Izin Pendidikan Khusus yang Diselenggarakan oleh Masyarakat						30.000.000,00				Meningkatkan Kualitas dan Daya Saing SDM			30.000.000,00	Dinas Pendidikan dan Kebudayaan

NO	KODE	URUSAN/BIDANG URUSAN/PROGRAM/KEGIATAN/ SUB KEGIATAN	INDIKATOR PROGRAM/KEGIATAN/SUB KEGIATAN	Target Akhir Periode RPJMD	REALISASI CAPAIAN RKPD TAHUN 2022	PRAKIRAAN CAPAIAN TARGET RKPD TAHUN 2023	CAPAIAN KINERJA DAN KERANGKA PENDANAAN						KELompok Sasaran	PRAKIRAAN MAJU RENCANA TAHUN 2025		PERANGKAT DAERAH PENANGGUNG JAWAB
							TARGET 2024	PAGU INDIKATIF (Rp)	LOKASI	SUMBER DANA	NASIONAL	DAERAH		TARGET	PAGU INDIKATIF (Rp)	
1	2	3	4	5	6	7	8	9	10	11	12	13	14	15	16	17
	1.01.05.1.02.0001	Penilaian Kelayakan Usul Perizinan Pendidikan Khusus yang Diselenggarakan oleh Masyarakat	Jumlah Dokumen izin penyelenggaraan Khusus yang Diselenggarakan oleh Masyarakat (Dokumen)			1.000	10.000.000,00	(KP3B, BANTEN)					1			Dinas Pendidikan dan Kebudayaan
	1.01.05.1.02.0002	Pengendalian dan Pengawasan Perizinan Pendidikan Khusus yang Diselenggarakan oleh Masyarakat	Jumlah Dokumen Hasil Penilaian Kelayakan Usul Perizinan Pendidikan Khusus yang Diselenggarakan oleh Masyarakat (Dokumen)		0.00	2.00	20.000.000,00	(Provinsi Banten, BANTEN)		PENDAPATAN ASLI DAERAH (PAD)			Satuan Pendidikan	2		Dinas Pendidikan dan Kebudayaan
6	1.01.01	PROGRAM PENUNJANG URUSAN PEMERINTAHAN DAERAH PROVINSI	Jumlah Dokumen Hasil Pelaksanaan Pengendalian dan Pengawasan Perizinan Pendidikan Khusus yang Diselenggarakan oleh Masyarakat (Dokumen)		0.00	2.00	468.750.000,00	(Provinsi Banten, BANTEN)		PENDAPATAN ASLI DAERAH (PAD)			Satuan Pendidikan	2	468.750.000,00	Cabang Dinas Pendidikan dan Kebudayaan Kabupaten Lebak
	1.01.01.1.06	Administrasi Umum Perangkat Daerah	Persentase Ketercapaian dari Seluruh Kegiatan pada Program Penunjang Urusan Pemerintahan Daerah Provinsi (%)			100.000	40.000.000,00									Cabang Dinas Pendidikan dan Kebudayaan Kabupaten Lebak
	1.01.01.1.06.0009	Penyelenggaraan Rapat Koordinasi dan Konsultasi SKPD	Persentase Ketercapaian Kegiatan Administrasi Umum Perangkat Daerah Pada Cabang Dinas Kab. Lebak (%)			100.000	40.000.000,00	(Kab. Lebak, BANTEN)						100		Cabang Dinas Pendidikan dan Kebudayaan Kabupaten Lebak
	1.01.01.1.07	Pengadaan Barang Milik Daerah Penunjang Urusan Pemerintahan Daerah	Jumlah Laporan Penyelenggaraan Rapat Koordinasi dan Konsultasi SKPD (Laporan)		0.00	12.00	40.000.000,00	(Kab. Lebak, BANTEN)		PENDAPATAN ASLI DAERAH (PAD)			Seluruh Pegawai di Cabang Dinas Pendidikan dan Kebudayaan Wilayah Kab. Lebak	12	40.000.000,00	Cabang Dinas Pendidikan dan Kebudayaan Kabupaten Lebak

NO	KODE	URUSAN/BIDANG URUSAN/PROGRAM/KEGIATAN/ SUB KEGIATAN	INDIKATOR PROGRAM/KEGIATAN/SUB KEGIATAN	Target Akhir Periode RPJMD	REALISASI CAPAIAN RKPD TAHUN 2022	PRAKIRAAN CAPAIAN TARGET RKPD TAHUN 2023	CAPAIAN KINERJA DAN KERANGKA PENDANAAN						KELOMPOK SASARAN	PRAKIRAAN MAJU RENCANA TAHUN 2025		PERANGKAT DAERAH PENANGGUNG JAWAB
							TARGET 2024	PAGU INDIKATIF (Rp)	LOKASI	SUMBER DANA	NASIONAL	DAERAH		TARGET	PAGU INDIKATIF (Rp)	
1	2	3	4	5	6	7	8	9	10	11	12	13	14	15	16	17
	1.01.01.1.07.0011	Pengadaan Sarana dan Prasarana Pendukung Gedung Kantor atau Bangunan Lainnya	Persentase Ketercapaian Kegiatan Pengadaan Barang Milik Daerah Penunjang Urusan Pemerintahan Daerah Pada Cabang Dinas Kab. Lebak (%)			100.000		40.000.000,00	(Kab. Lebak, BANTEN)					100		Cabang Dinas Pendidikan dan Kebudayaan Kabupaten Lebak
	1.01.01.1.08	Penyediaan Jasa Penunjang Urusan Pemerintahan Daerah	Jumlah Unit Sarana dan Prasarana Pendukung Gedung Kantor atau Bangunan Lainnya yang Disediakan (Unit)		0.00		4.00	348.750.000,00	(Kab. Lebak, BANTEN)	PENDAPATAN ASLI DAERAH (PAD)			Seluruh Pegawai Dinas Pendidikan dan Kebudayaan Provinsi Banten	4.00	40.000.000,00	Cabang Dinas Pendidikan dan Kebudayaan Kabupaten Lebak
	1.01.01.1.08.0002	Penyediaan Jasa Komunikasi, Sumber Daya Air dan Listrik	Persentase Ketercapaian Kegiatan Penyediaan Jasa Penunjang Urusan Pemerintahan Daerah Pada Cabang Dinas Kab. Lebak (%)			100.000		85.000.000,00	(Kab. Lebak, BANTEN)			Meningkatkan Kualitas Reformasi Birokrasi dan Tata Kelola Pemerintahan	100	85.000.000,00	Cabang Dinas Pendidikan dan Kebudayaan Kabupaten Lebak	
	1.01.01.1.08.0003	Penyediaan Jasa Peralatan dan Perengkapan Kantor	Jumlah Laporan Penyediaan Jasa Komunikasi, Sumber Daya Air dan Listrik yang Disediakan (Laporan)		0.00	12.00		5.000.000,00	(Kab. Lebak, BANTEN)	PENDAPATAN ASLI DAERAH (PAD)			Seluruh Pegawai Dinas Pendidikan dan Kebudayaan Provinsi Banten	12	5.000.000,00	Cabang Dinas Pendidikan dan Kebudayaan Kabupaten Lebak
	1.01.01.1.08.0004	Penyediaan Jasa Pelayanan Umum Kantor	Jumlah Laporan Penyediaan Jasa Peralatan dan Perengkapan Kantor yang Disediakan (Laporan)		0.00	1.00		258.750.000,00	(Kab. Lebak, BANTEN)	PENDAPATAN ASLI DAERAH (PAD)			Seluruh Pegawai Dinas Pendidikan dan Kebudayaan Provinsi Banten	1	258.750.000,00	Cabang Dinas Pendidikan dan Kebudayaan Kabupaten Lebak
	1.01.01.1.09	Pemeliharaan Barang Milik Daerah Penunjang Urusan Pemerintahan Daerah	Persentase Ketercapaian Kegiatan Pemeliharaan Barang Milik Daerah Penunjang Urusan Pemerintahan Daerah Pada Cabang Dinas Kab. Lebak (%)		0.00		100.000	40.000.000,00	(Kab. Lebak, BANTEN)	PENDAPATAN ASLI DAERAH (PAD)			Seluruh Pegawai Dinas Pendidikan dan Kebudayaan Provinsi Banten	12	40.000.000,00	Cabang Dinas Pendidikan dan Kebudayaan Kabupaten Lebak

NO	KODE	URUSAN/BIDANG URUSAN/PROGRAM/KEGIATAN/ SUB KEGIATAN	INDIKATOR PROGRAM/KEGIATAN/SUB KEGIATAN	Target Akhir Periode RPJMD	REALISASI CAPAIAN RKPD TAHUN 2022	PRAKIRAAN CAPAIAN TARGET RKPD TAHUN 2023	CAPAIAN KINERJA DAN KERANGKA PENDANAAN						KELOMPOK SASARAN	PRAKIRAAN MAJU RENCANA TAHUN 2025		PERANGKAT DAERAH PENANGGUNG JAWAB	
							TARGET 2024	PAGU INDIKATIF (Rp)	LOKASI	SUMBER DANA	NASIONAL	DAERAH		TARGET	PAGU INDIKATIF (Rp)		
1	1.01.01.1.09.0006	Pemeliharaan Peralatan dan Mesin Lainnya	Jumlah Peralatan dan Mesin Lainnya yang Dipelihara (Unit)	5	0.00	0.00	8	10.000.000,00	10	11	12	13	14	15	16	17	Cabang Dinas Pendidikan dan Kebudayaan Kabupaten Lebak
	1.01.01.1.09.0009	Pemeliharaan/Rehabilitasi Gedung Kantor dan Bangunan Lainnya	Jumlah Gedung Kantor dan Bangunan Lainnya yang Dipelihara/Direhabilitasi (Unit)		0.00	0.00	1	30.000.000,00	(Kab. Lebak, BANTEN)	PENDAPATAN ASLI DAERAH (PAD)			Seluruh Pegawai Dinas Pendidikan dan Kebudayaan Provinsi Banten	10			Cabang Dinas Pendidikan dan Kebudayaan Kabupaten Lebak
7.	1.01.02	PROGRAM PENGELOLAAN PENDIDIKAN	Angka Partisipasi Sekolah Jenjang Menengah di Wilayah Kab. Lebak (%)				53.370	840.000.000,00				Meningkatkan Kualitas dan Daya Saing SDM			840.000.000,00		Cabang Dinas Pendidikan dan Kebudayaan Kabupaten Lebak
	1.01.02.1.01	Pengelolaan Pendidikan Sekolah Menengah Atas	Persentase Ketercapaian Kegiatan Pengelolaan Pendidikan Sekolah Menengah Atas Cabang Dinas Wilayah Kab. Lebak (%)				100.000	280.000.000,00	(Kab. Lebak, BANTEN)			Meningkatkan Kualitas dan Daya Saing SDM		100			Cabang Dinas Pendidikan dan Kebudayaan Kabupaten Lebak
	1.01.02.1.01.0049	Pembinaan Minat, Bakat dan Kreativitas Siswa	Jumlah Siswa yang Mengikuti Ajang Kompetisi/Lomba Akademik dan Non Akademik (Peserta Didik)		0.00	0.00	100.00	40.000.000,00	(Kab. Lebak, BANTEN)	PENDAPATAN ASLI DAERAH (PAD)		Meningkatkan Sumber Daya Manusia Berkualitas dan Berdaya Saing		100			Cabang Dinas Pendidikan dan Kebudayaan Kabupaten Lebak
	1.01.02.1.01.0051	Pengembangan Karir Pendidik dan Tenaga Kependidikan Pada Satuan Pendidikan Sekolah Menengah Atas	Jumlah Pendidik dan Tenaga Kependidikan yang Mendapatkan Fasilitas Kenaikan Pangkat/Golongan, Pemberian Promosi, Peningkatan Kompetensi dan Kualifikasi (Orang)		0.00	0.00	36	80.000.000,00	(Kab. Lebak, BANTEN)	PENDAPATAN ASLI DAERAH (PAD)		Meningkatkan Sumber Daya Manusia Berkualitas dan Berdaya Saing		36			Cabang Dinas Pendidikan dan Kebudayaan Kabupaten Lebak
	1.01.02.1.01.0061	Sosialisasi dan Advokasi Kebijakan Bkldang Pendidikan					80.000.000,00	80.000.000,00				Meningkatkan Sumber Daya Manusia Berkualitas dan Berdaya Saing			80.000.000,00		Cabang Dinas Pendidikan dan Kebudayaan Kabupaten Lebak

NO	KODE	URUSAN/BIDANG URUSAN/PROGRAM/KEGIATAN/ SUB KEGIATAN	INDIKATOR PROGRAM/KEGIATAN/SUB KEGIATAN	Target Akhir Periode RPJMD	REALISASI CAPAIAN RKPD TAHUN 2022	PRAKIRAAN CAPAIAN TARGET RKPD TAHUN 2023	CAPAIAN KINERJA DAN KERANGKA PENDANAAN						KELOMPOK SASARAN	PRAKIRAAN MAJU RENCANA TAHUN 2025		PERANGKAT DAERAH PENANGGUNG JAWAB
							TARGET 2024	PAGU INDIKATIF (Rp)	LOKASI	SUMBER DANA	NASIONAL	DAERAH		TARGET	PAGU INDIKATIF (Rp)	
1	2	3	4	5	6	7	8	9	10	11	12	13	14	15	16	17
	1.01.02.1.01.0075	Bimbingan Teknis, Pelatihan, dan/atau Magang/PKL untuk Peningkatan Kapasitas Bidang Pendidikan	Jumlah kegiatan sosialisasi dan advokasi kebijakan di bidang Pendidikan yang dilaksanakan (Dokumen) Jumlah Peserta Bimbingan Teknis, Pelatihan, dan/atau Magang/PKL untuk Peningkatan Kapasitas Bidang Pendidikan yang dilaksanakan (Orang)	0.00	0.00	1.00	80.000.000,00	(Kab. Lebak, BANTEN)	PENDAPATAN ASLI DAERAH (PAD)	Meningkatkan Sumber Daya Manusia Berkualitas dan Berdaya Saing	Meningkatkan Sumber Daya Manusia Berkualitas dan Berdaya Saing	Meningkatkan Kualitas dan Daya Saing SDM	Peserta Didik, Tenaga Pendidik dan Kependidikan, Masyarakat Provinsi Banten	1	80.000.000,00	Cabang Dinas Pendidikan dan Kebudayaan Kabupaten Lebak
	1.01.02.1.02	Pengelolaan Pendidikan Sekolah Menengah Kejuruan	Persentase Ketercapaian Kegiatan Pengelolaan Pendidikan Sekolah Menengah Kejuruan Cabang Dinas Wilayah Kab. Lebak (%)	0.00	0.00	100.000	280.000.000,00	(Kab. Lebak, BANTEN)						100	280.000.000,00	Cabang Dinas Pendidikan dan Kebudayaan Kabupaten Lebak
	1.01.02.1.02.0041	Pembinaan Minat, Bakat dan Kreativitas Siswa	Jumlah Siswa yang Mengikuti Ajang Kompetisi/Lomba Akademik dan Non Akademik (Peserta Didik)	0.00	0.00	50.00	40.000.000,00	(Kab. Lebak, BANTEN)	PENDAPATAN ASLI DAERAH (PAD)	Meningkatkan Sumber Daya Manusia Berkualitas dan Berdaya Saing	Meningkatkan Sumber Daya Manusia Berkualitas dan Berdaya Saing	Meningkatkan Kualitas dan Daya Saing SDM	Peserta Didik, Tenaga Pendidik dan Kependidikan, Masyarakat Provinsi Banten	50	40.000.000,00	Cabang Dinas Pendidikan dan Kebudayaan Kabupaten Lebak
	1.01.02.1.02.0043	Pengembangan Karir Pendidik dan Tenaga Kependidikan pada Satuan Pendidikan Sekolah Menengah Kejuruan	Jumlah Pendidik dan Tenaga Kependidikan yang Mendapatkan Fasilitas Kenaikan Pangkat/Golongan, Pemberian Promosi, Peningkatan Kompetensi dan Kualifikasi (Orang)	0.00	0.00	20.00	80.000.000,00	(Kab. Lebak, BANTEN)	PENDAPATAN ASLI DAERAH (PAD)	Meningkatkan Sumber Daya Manusia Berkualitas dan Berdaya Saing	Meningkatkan Sumber Daya Manusia Berkualitas dan Berdaya Saing	Meningkatkan Kualitas dan Daya Saing SDM	Peserta Didik, Tenaga Pendidik dan Kependidikan, Masyarakat Provinsi Banten	20	80.000.000,00	Cabang Dinas Pendidikan dan Kebudayaan Kabupaten Lebak
	1.01.02.1.02.0054	Sosialisasi dan Advokasi Kebijakan Bidang Pendidikan	Jumlah kegiatan sosialisasi dan advokasi kebijakan di bidang Pendidikan yang dilaksanakan (Dokumen)	0.00	0.00	1.00	80.000.000,00	(Kab. Lebak, BANTEN)	PENDAPATAN ASLI DAERAH (PAD)	Meningkatkan Sumber Daya Manusia Berkualitas dan Berdaya Saing	Meningkatkan Sumber Daya Manusia Berkualitas dan Berdaya Saing	Meningkatkan Kualitas dan Daya Saing SDM	Peserta Didik, Tenaga Pendidik dan Kependidikan, Masyarakat Provinsi Banten	1	80.000.000,00	Cabang Dinas Pendidikan dan Kebudayaan Kabupaten Lebak
	1.01.02.1.02.0073	Bimbingan Teknis, Pelatihan, dan/atau Magang/PKL untuk Peningkatan Kapasitas Bidang Pendidikan	Jumlah kegiatan sosialisasi dan advokasi kebijakan di bidang Pendidikan yang dilaksanakan (Dokumen)	0.00	0.00	1.00	80.000.000,00	(Kab. Lebak, BANTEN)	PENDAPATAN ASLI DAERAH (PAD)	Meningkatkan Sumber Daya Manusia Berkualitas dan Berdaya Saing	Meningkatkan Sumber Daya Manusia Berkualitas dan Berdaya Saing	Meningkatkan Kualitas dan Daya Saing SDM	Peserta Didik, Tenaga Pendidik dan Kependidikan, Masyarakat Provinsi Banten	1	80.000.000,00	Cabang Dinas Pendidikan dan Kebudayaan Kabupaten Lebak

NO	KODE	URUSAN/BIDANG URUSAN/PROGRAM/KEGIATAN/ SUB KEGIATAN	INDIKATOR PROGRAM/KEGIATAN/SUB KEGIATAN	Target Akhir Periode RPJMD	REALISASI CAPAIAN RKPD TAHUN 2022	PRAKIRAAN CAPAIAN TARGET RKPD TAHUN 2023	CAPAIAN KINERJA DAN KERANGKA PENDANAAN						KELOMPOK SASARAN	PRAKIRAAN MAJU RENCANA TAHUN 2025		PERANGKAT DAERAH PENANGGUNG JAWAB
							TARGET 2024	PAGU INDIKATIF (Rp)	LOKASI	SUMBER DANA	NASIONAL	DAERAH		TARGET	PAGU INDIKATIF (Rp)	
1	2	3	4	5	6	7	8	9	10	11	12	13	14	15	16	17
			Jumlah Peserta Bimbingan Teknis, Pelatihan, dan/atau Magang/PKL untuk Peningkatan Kapasitas Bidang Pendidikan yang dilaksanakan (Orang)	0.00	0.00	20.00	(Kab. Lebak, BANTEN)	PENDAPATAN ASLI DAERAH (PAD)					Peserta Didik, Tenaga Pendidik dan Kependidikan, Masyarakat Provinsi Banten	20		
	1.01.02.1.03	Pengelolaan Pendidikan Khusus	Persentase Ketercapaian Kegiatan Pengelolaan Pendidikan Khusus Cabang Dinas Wilayah Kab. Lebak (%)			100.000	(Kab. Lebak, BANTEN)					Meningkatkan Kualitas dan Daya Saing SDM		100	280.000.000,00	Cabang Dinas Pendidikan dan Kebudayaan Kabupaten Lebak
	1.01.02.1.03.0048	Pembinaan Minat, Bakat dan Kreativitas Siswa	Jumlah Siswa yang Mengikuti Ajang Kompetisi/Lomba Akademik dan Non Akademik (Peserta Didik)	0.00	0.00	40	(Kab. Lebak, BANTEN)					Meningkatkan Sumber Daya Manusia Berkualitas dan Berdaya Saing		40	40.000.000,00	Cabang Dinas Pendidikan dan Kebudayaan Kabupaten Lebak
	1.01.02.1.03.0050	Pengembangan Karir Pendidik dan Tenaga Kependidikan pada Satuan Pendidikan Khusus	Jumlah Pendidik dan Tenaga Kependidikan yang Mendapatkan Fasilitas Kenaikan Pangkat/Golongan, Pemberian Promosi, Peningkatan Kompetensi dan Kualifikasi (Orang)	0.00	0.00	10.00	(Kab. Lebak, BANTEN)	PENDAPATAN ASLI DAERAH (PAD)				Meningkatkan Sumber Daya Manusia Berkualitas dan Berdaya Saing		10	80.000.000,00	Cabang Dinas Pendidikan dan Kebudayaan Kabupaten Lebak
	1.01.02.1.03.0060	Sosialisasi dan Advokasi Kebijakan Bidang Pendidikan	Jumlah kegiatan sosialisasi dan advokasi kebijakan di bidang Pendidikan yang dilaksanakan (Dokumen)	0.00	0.00	1.00	(Kab. Lebak, BANTEN)	PENDAPATAN ASLI DAERAH (PAD)				Meningkatkan Sumber Daya Manusia Berkualitas dan Berdaya Saing		1	80.000.000,00	Cabang Dinas Pendidikan dan Kebudayaan Kabupaten Lebak
	1.01.02.1.03.0073	Bimbingan Teknis, Pelatihan, dan/atau Magang/PKL untuk Peningkatan Kapasitas Bidang Pendidikan	Jumlah Peserta Bimbingan Teknis, Pelatihan, dan/atau Magang/PKL untuk Peningkatan Kapasitas Bidang Pendidikan yang dilaksanakan (Orang)	0.00	0.00	10.00	(Kab. Lebak, BANTEN)	PENDAPATAN ASLI DAERAH (PAD)				Meningkatkan Sumber Daya Manusia Berkualitas dan Berdaya Saing		10	80.000.000,00	Cabang Dinas Pendidikan dan Kebudayaan Kabupaten Lebak
8.	1.01.01	PROGRAM PENUNJANG URUSAN PEMERINTAHAN DAERAH PROVINSI						418.175.200,00				Meningkatkan Kualitas Reformasi Birokrasi dan Tata Kelola Pemerintahan			418.175.200,00	Cabang Dinas Pendidikan dan Kebudayaan Wilayah Kabupaten Pandeglang

NO	KODE	URUSAN/BIDANG URUSAN/PROGRAM/KEGIATAN/ SUB KEGIATAN	INDIKATOR PROGRAM/KEGIATAN/SUB KEGIATAN	Target Akhir Periode RPJMD	REALISASI CAPAIAN RKPD TAHUN 2022	PRAKIRAAN CAPAIAN TARGET RKPD TAHUN 2023	CAPAIAN KINERJA DAN KERANGKA PENDANAAN						KELOMPOK SASARAN	PRAKIRAAN MAJU RENCANA TAHUN 2025		PERANGKAT DAERAH PENANGGUNG JAWAB
							TARGET 2024	PAGU INDIKATIF (Rp)	LOKASI	SUMBER DANA	NASIONAL	DAERAH		TARGET	PAGU INDIKATIF (Rp)	
1	2	3	4	5	6	7	8	9	10	11	12	13	14	15	16	17
							100.000									
1.01.01.1.06		Administrasi Umum Perangkat Daerah	Persentase Ketercapaian dari Seluruh Kegiatan pada Program Penunjang Urusan Pemerintahan Daerah Provinsi (%)				100	40.000.000,00	(Kabupaten Pandeglang, BANTEN)			Meningkatkan Kualitas Reformasi Birokrasi dan Tata Kelola Pemerintahan		100	40.000.000,00	Cabang Dinas Pendidikan dan Kebudayaan Wilayah Kabupaten Pandeglang
1.01.01.1.06.0009		Penyelenggaraan Rapat Koordinasi dan Konsultasi SKPD	Persentase Ketercapaian Kegiatan Administrasi Umum Perangkat Daerah Pada Cabang Dinas Kab. Pandeglang (%)				1.00	40.000.000,00	(Kab. Pandeglang, BANTEN)	PENDAPATAN ASLI DAERAH (PAD)			Aparatur Sipil Negara (ASN) Dinas Pendidikan dan Kebudayaan Provinsi Banten	1	40.000.000,00	Cabang Dinas Pendidikan dan Kebudayaan Wilayah Kabupaten Pandeglang
1.01.01.1.07		Pengadaan Barang Milik Daerah Penunjang Urusan Pemerintahan Daerah	Persentase Ketercapaian Kegiatan Pengadaan Barang Milik Daerah Penunjang Urusan Pemerintah Daerah Pada Cabang Dinas Kab. Pandeglang (%)				100	40.000.000,00	(Kabupaten Pandeglang, BANTEN)			Meningkatkan Kualitas Reformasi Birokrasi dan Tata Kelola Pemerintahan		100	40.000.000,00	Cabang Dinas Pendidikan dan Kebudayaan Wilayah Kabupaten Pandeglang
1.01.01.1.07.0011		Pengadaan Sarana dan Prasarana Pendukung Gedung Kantor atau Bangunan Lainnya	Jumlah Unit Sarana dan Prasarana Pendukung Gedung Kantor atau Bangunan Lainnya yang Disediakan (Unit)				4.00	40.000.000,00	(Kab. Pandeglang, BANTEN)	PENDAPATAN ASLI DAERAH (PAD)			Seluruh Pegawai Dinas Pendidikan dan Kebudayaan Provinsi Banten	4.00	40.000.000,00	Cabang Dinas Pendidikan dan Kebudayaan Wilayah Kabupaten Pandeglang
1.01.01.1.08		Penyediaan Jasa Penunjang Urusan Pemerintahan Daerah	Persentase Ketercapaian Kegiatan Penyediaan Jasa Penunjang Urusan Pemerintahan Daerah Pada Cabang Dinas Kab. Pandeglang (%)				100	298.175.200,00	(Kabupaten Pandeglang, BANTEN)			Meningkatkan Kualitas Reformasi Birokrasi dan Tata Kelola Pemerintahan		100	298.175.200,00	Cabang Dinas Pendidikan dan Kebudayaan Wilayah Kabupaten Pandeglang
1.01.01.1.08.0002		Penyediaan Jasa Komunikasi, Sumber Daya Air dan Listrik						90.876.000,00							90.876.000,00	Cabang Dinas Pendidikan dan Kebudayaan Wilayah Kabupaten Pandeglang

NO	KODE	URUSAN/BIDANG URUSAN/PROGRAM/KEGIATAN/ SUB KEGIATAN	INDIKATOR PROGRAM/KEGIATAN/SUB KEGIATAN	Target Akhir Periode RPJMD	REALISASI CAPAIAN RKPD TAHUN 2022	PRAKIRAAN CAPAIAN TARGET RKPD TAHUN 2023	CAPAIAN KINERJA DAN KERANGKA PENDANAAN				KELompok Sasaran	PRAKIRAAN MAJU RENCANA TAHUN 2025		PERANGKAT DAERAH PENANGGUNG JAWAB	
							TARGET 2024	PAGU INDIKATIF (Rp)	LOKASI	SUMBER DANA		PRIORITAS NASIONAL	DAERAH		TARGET
1	2	3	4	5	6	7	8	9	10	11	12	13	15	16	17
1.01.01.1.08.0003		Penyediaan Jasa Perawatan dan Perengkapan Kantor	Jumlah Laporan Penyediaan Jasa Komunikasi, Sumber Daya Air dan Listrik yang Disediakan (Laporan)	0.00	0.00	1.00	49.059.200,00	(Kab. Pandeglang, BANTEN)	PENDAPATAN ASLI DAERAH (PAD)				1	49.059.200,00	Cabang Dinas Pendidikan dan Kebudayaan Wilayah Kabupaten Pandeglang
1.01.01.1.08.0004		Penyediaan Jasa Pelayanan Umum Kantor	Jumlah Laporan Penyediaan Jasa Peralatan dan Perengkapan Kantor yang Disediakan (Laporan)	0.00	0.00	1.00	158.240.000,00	(Kab. Pandeglang, BANTEN)	PENDAPATAN ASLI DAERAH (PAD)				1	158.240.000,00	Cabang Dinas Pendidikan dan Kebudayaan Wilayah Kabupaten Pandeglang
1.01.01.1.09		Pemeliharaan Barang Milik Daerah Penunjang Urusan Pemerintahan Daerah	Jumlah Laporan Penyediaan Jasa Pelayanan Umum Kantor yang Disediakan (Laporan)	0.00	0.00	1.00	40.000.000,00	(Kab. Pandeglang, BANTEN)	PENDAPATAN ASLI DAERAH (PAD)			Meningkatkan Kualitas Reformasi Birokrasi dan Tata Kelola Pemerintahan	100	40.000.000,00	Cabang Dinas Pendidikan dan Kebudayaan Wilayah Kabupaten Pandeglang
1.01.01.1.09.0006		Pemeliharaan Peralatan dan Mesin Lainnya	Persentase Ketercapaian Kegiatan Pemeliharaan Barang Milik Daerah Penunjang Urusan Pemerintahan Daerah Pada Cabang Dinas Kab. Pandeglang (%)	0.00	0.00	10.00	10.000.000,00	(Kab. Pandeglang, BANTEN)	PENDAPATAN ASLI DAERAH (PAD)				10	10.000.000,00	Cabang Dinas Pendidikan dan Kebudayaan Wilayah Kabupaten Pandeglang
1.01.01.1.09.0010		Pemeliharaan/Rehabilitasi Sarana dan Prasarana Gedung Kantor atau Bangunan Lainnya	Jumlah Peralatan dan Mesin Lainnya yang Dipelihara (Unit)	0.00	0.00	1.00	30.000.000,00	(Kab. Pandeglang, BANTEN)	PENDAPATAN ASLI DAERAH (PAD)				1	30.000.000,00	Cabang Dinas Pendidikan dan Kebudayaan Wilayah Kabupaten Pandeglang
9. 1.01.02		PROGRAM PENGELOLAAN PENDIDIKAN	Angka Partisipasi Sekolah Jenjang Menengah di Wilayah Kab. Pandeglang (%)			60.300	840.000.000,00					Meningkatkan Kualitas dan Daya Saing SDM		840.000.000,00	Cabang Dinas Pendidikan dan Kebudayaan Wilayah Kabupaten Pandeglang

NO	KODE	URUSAN/BIDANG URUSAN/PROGRAM/KEGIATAN/ SUB KEGIATAN	INDIKATOR PROGRAM/KEGIATAN/SUB KEGIATAN	Target Akhir Periode RPJMD	REALISASI CAPAIAN RKPD TAHUN 2022	PRAKIRAAN CAPAIAN TARGET RKPD TAHUN 2023	CAPAIAN KINERJA DAN KERANGKA PENDANAAN						KELOMPOK SASARAN	PRAKIRAAN MAJU RENCANA TAHUN 2025		PERANGKAT DAERAH PENANGGUNG JAWAB
							TARGET 2024	PAGU INDIKATIF (Rp)	LOKASI	SUMBER DANA	NASIONAL	PRIORITAS DAERAH		TARGET	PAGU INDIKATIF (Rp)	
1	2	3	4	5	6	7	8	9	10	11	12	13	14	15	16	17
1.01.02.1.01	1.01.02.1.01.0049	Pengelolaan Pendidikan Sekolah Menengah Atas	Persentase Ketercapaian Kegiatan Pengelolaan Pendidikan Sekolah Menengah Atas Cabang Dinas Wilayah Kab. Pandeglang (%)				100	280.000.000,00	(Kabupaten Pandeglang, BANTEN)			Meningkatkan Kualitas dan Daya Saing SDM		100	280.000.000,00	Cabang Dinas Pendidikan dan Kebudayaan Wilayah Kabupaten Pandeglang
1.01.02.1.01.0049		Pembinaan Minat, Bakat dan Kreativitas Siswa	Jumlah Siswa yang Mengikuti Ajang Kompetisi/Lomba Akademik dan Non Akademik (Peserta Didik)		0,00	0,00	100,00	40.000.000,00	(Kab. Pandeglang, BANTEN)	PENDAPATAN ASLI DAERAH (PAD)	Meningkatkan Sumber Daya Manusia Berkualitas dan Berdaya Saing		Peserta Didik, Pendidik dan Tenaga Kependidikan, Masyarakat Provinsi Banten	100	40.000.000,00	Cabang Dinas Pendidikan dan Kebudayaan Wilayah Kabupaten Pandeglang
1.01.02.1.01.0051		Pengembangan Karir Pendidik dan Tenaga Kependidikan Pada Satuan Pendidikan Sekolah Menengah Atas	Jumlah Pendidik dan Tenaga Kependidikan yang Mendapatkan Fasilitas Kenaikan Pangkat/Golongan, Pemberian Promosi, Peningkatan Kompetensi dan Kualifikasi (Orang)		0,00	0,00	100,00	80.000.000,00	(Kab. Pandeglang, BANTEN)	PENDAPATAN ASLI DAERAH (PAD)	Meningkatkan Sumber Daya Manusia Berkualitas dan Berdaya Saing		Peserta Didik, Pendidik dan Tenaga Kependidikan, Masyarakat Provinsi Banten	100	80.000.000,00	Cabang Dinas Pendidikan dan Kebudayaan Wilayah Kabupaten Pandeglang
1.01.02.1.01.0061		Sosialisasi dan Advokasi Kebijakan Bidang Pendidikan	Jumlah kegiatan sosialisasi dan advokasi kebijakan di bidang Pendidikan yang dilaksanakan (Dokumen)		0,00	0,00	1,00	80.000.000,00	(Kab. Pandeglang, BANTEN)	PENDAPATAN ASLI DAERAH (PAD)	Meningkatkan Sumber Daya Manusia Berkualitas dan Berdaya Saing		Peserta Didik, Pendidik dan Tenaga Kependidikan, Masyarakat Provinsi Banten	1	80.000.000,00	Cabang Dinas Pendidikan dan Kebudayaan Wilayah Kabupaten Pandeglang
1.01.02.1.01.0075		Bimbingan Teknis, Pelatihan, dan/atau Magang/PKL untuk Peningkatan Kapasitas Bidang Pendidikan	Jumlah Peserta Bimbingan Teknis, Pelatihan, dan/atau Magang/PKL untuk Peningkatan Kapasitas Bidang Pendidikan yang dilaksanakan (Orang)		0,00	0,00	100,00	80.000.000,00	(Kab. Pandeglang, BANTEN)	PENDAPATAN ASLI DAERAH (PAD)	Meningkatkan Sumber Daya Manusia Berkualitas dan Berdaya Saing		Peserta Didik dan Tenaga Kependidikan	100	80.000.000,00	Cabang Dinas Pendidikan dan Kebudayaan Wilayah Kabupaten Pandeglang
1.01.02.1.02		Pengelolaan Pendidikan Sekolah Menengah Kejuruan						280.000.000,00				Meningkatkan Kualitas dan Daya Saing SDM			280.000.000,00	Cabang Dinas Pendidikan dan Kebudayaan Wilayah Kabupaten Pandeglang

NO	KODE	URUSAN/BIDANG URUSAN/PROGRAM/KEGIATAN/ SUB KEGIATAN	INDIKATOR PROGRAM/KEGIATAN/SUB KEGIATAN	Target Akhir Periode RPJMD	REALISASI CAPAIAN RKPD TAHUN 2022	PRAKIRAAN CAPAIAN TARGET RKPD TAHUN 2023	CAPAIAN KINERJA DAN KERANGKA PENDANAAN						KELOMPOK SASARAN	PRAKIRAAN MAJU RENCANA TAHUN 2025		PERANGKAT DAERAH PENANGGUNG JAWAB
							TARGET 2024	PAGU INDIKATIF (Rp)	LOKASI	SUMBER DANA	NASIONAL	PRIORITAS DAERAH		TARGET	PAGU INDIKATIF (Rp)	
1	2	3	4	5	6	7	8	9	10	11	12	13	14	15	16	17
	1.01.02.1.02.0041	Pembinaan Minat, Bakat dan Kreativitas Siswa	Persentase Ketercapaian Kegiatan Pengelolaan Pendidikan Sekolah Menengah Kejuruan Cabang Dinas Wilayah Kab. Pandeglang (%)				100	40.000.000,00	(Kabupaten Pandeglang, BANTEN)		Meningkatkan Sumber Daya Manusia Berkualitas dan Berdaya Saing			100	40.000.000,00	Cabang Dinas Pendidikan dan Kebudayaan Wilayah Kabupaten Pandeglang
	1.01.02.1.02.0043	Pengembangan Karir Pendidik dan Tenaga Kependidikan pada Satuan Pendidikan Sekolah Menengah Kejuruan	Jumlah Siswa yang Mengikuti Ajang Kompetisi/Lomba Akademik dan Non Akademik (Peserta Didik)		0.00	0.00	100.00	80.000.000,00	(Kab. Pandeglang, BANTEN)	PENDAPATAN ASLI DAERAH (PAD)			Peserta Didik	100	80.000.000,00	Cabang Dinas Pendidikan dan Kebudayaan Wilayah Kabupaten Pandeglang
	1.01.02.1.02.0054	Sosialisasi dan Advokasi Kebijakan Bidang Pendidikan	Jumlah Pendidik dan Tenaga Kependidikan yang Mendapatkan Fasilitas Kenaikan Pangkat/Golongan, Pemberian Promosi, Peningkatan Kompetensi dan Kualifikasi (Orang)		0.00	0.00	100.00	80.000.000,00	(Kab. Pandeglang, BANTEN)	PENDAPATAN ASLI DAERAH (PAD)			Pendidik dan Tenaga Kependidikan	100	80.000.000,00	Cabang Dinas Pendidikan dan Kebudayaan Wilayah Kabupaten Pandeglang
	1.01.02.1.02.0073	Bimbingan Teknis, Pelatihan, dan/atau Magang/PKL untuk Peningkatan Kapasitas Bidang Pendidikan	Jumlah kegiatan sosialisasi dan advokasi kebijakan di bidang Pendidikan yang dilaksanakan (Dokumen)		0.00	0.00	1.00	80.000.000,00	(Kab. Pandeglang, BANTEN)	PENDAPATAN ASLI DAERAH (PAD)			Pendidik dan Tenaga Kependidikan	1	80.000.000,00	Cabang Dinas Pendidikan dan Kebudayaan Wilayah Kabupaten Pandeglang
	1.01.02.1.03	Pengelolaan Pendidikan Khusus	Persentase Ketercapaian Kegiatan Pengelolaan Pendidikan Khusus Cabang Dinas Wilayah Kab. Pandeglang (%)		0.00	0.00	100.00	280.000.000,00	(Kab. Pandeglang, BANTEN)	PENDAPATAN ASLI DAERAH (PAD)		Meningkatkan Kualitas dan Daya Saing SDM		100	280.000.000,00	Cabang Dinas Pendidikan dan Kebudayaan Wilayah Kabupaten Pandeglang
	1.01.02.1.03.0048	Pembinaan Minat, Bakat dan Kreativitas Siswa	Persentase Ketercapaian Kegiatan Pengelolaan Pendidikan Khusus Cabang Dinas Wilayah Kab. Pandeglang (%)				100	40.000.000,00	(Kabupaten Pandeglang, BANTEN)		Meningkatkan Sumber Daya Manusia Berkualitas dan Berdaya Saing			100	40.000.000,00	Cabang Dinas Pendidikan dan Kebudayaan Wilayah Kabupaten Pandeglang

NO	KODE	URUSAN/BIDANG URUSAN/PROGRAM/KEGIATAN/ SUB KEGIATAN	INDIKATOR PROGRAM/KEGIATAN/SUB KEGIATAN	Target Akhir Periode RPJMD	REALISASI CAPAIAN RKPD TAHUN 2022	PRAKIRAAN CAPAIAN TARGET RKPD TAHUN 2023	CAPAIAN KINERJA DAN KERANGKA PENDANAAN						KELompok Sasaran	PRAKIRAAN MAJU RENCANA TAHUN 2025		PERANGKAT DAERAH PENANGGUNG JAWAB
							TARGET 2024	PAGU INDIKATIF (Rp)	LOKASI	SUMBER DANA	NASIONAL	DAERAH		PRIORITAS	TARGET	
1	2	3	4	5	6	7	8	9	10	11	12	13	14	15	16	17
1.01.02.1.03.0050		Pengembangan Karir Pendidik dan Tenaga Kependidikan pada Satuan Pendidikan Khusus	Jumlah Siswa yang Mengikuti Ajang Kompetisi/Lomba Akademik dan Non Akademik (Peserta Didik)	0.00	0.00	25.00	80.000.000,00	(Kab. Pandeglang, BANTEN)	PENDAPATAN ASLI DAERAH (PAD)	Meningkatkan Sumber Daya Manusia Berkualitas dan Berdaya Saing			Peserta Didik	25	80.000.000,00	Cabang Dinas Pendidikan dan Kebudayaan Wilayah Kabupaten Pandeglang
1.01.02.1.03.0060		Sosialisasi dan Advokasi Kebijakan Bidang Pendidikan	Jumlah Pendidik dan Tenaga Kependidikan yang Mendapatkan Fasilitas Kenakan, Pangkat/Golongan, Pemberian Promosi, Peningkatan Kompetensi dan Kualifikasi (Orang)	0.00	0.00	25.00	80.000.000,00	(Kab. Pandeglang, BANTEN)	PENDAPATAN ASLI DAERAH (PAD)				Pendidik dan Tenaga Kependidikan	25		
1.01.02.1.03.0073		Bimbingan Teknis, Pelatihan, dan/atau Magang/PKL untuk Peningkatan Kapasitas Bidang Pendidikan	Jumlah kegiatan sosialisasi dan advokasi kebijakan di bidang Pendidikan yang dilaksanakan (Dokumen)	0.00	0.00	1.00	80.000.000,00	(Kab. Pandeglang, BANTEN)	PENDAPATAN ASLI DAERAH (PAD)	Meningkatkan Sumber Daya Manusia Berkualitas dan Berdaya Saing			Pendidik dan Tenaga Kependidikan	1	80.000.000,00	Cabang Dinas Pendidikan dan Kebudayaan Wilayah Kabupaten Pandeglang
10. 1.01.01		PROGRAM PENUNJANG URUSAN PEMERINTAHAN DAERAH PROVINSI	Jumlah Peserta Bimbingan Teknis, Pelatihan, dan/atau Magang/PKL untuk Peningkatan Kapasitas Bidang Pendidikan yang dilaksanakan (Orang)	100.000	0.00	25.00	463.770.000,00	(Kab. Pandeglang, BANTEN)	PENDAPATAN ASLI DAERAH (PAD)	Meningkatkan Sumber Daya Manusia Berkualitas dan Berdaya Saing			Pendidik dan Tenaga Kependidikan	25	463.770.000,00	Cabang Dinas Pendidikan dan Kebudayaan Wilayah Kota Cilegon, Kota Serang dan Kab. Serang
1.01.01.1.06		Administrasi Umum Perangkat Daerah	Persentase Ketercapaian dari Seluruh Kegiatan pada Program Penunjang Urusan Pemerintahan Daerah Provinsi (%)	100.000	0.00	100.000	40.000.000,00						Meningkatkan Kualitas Reformasi Birokrasi dan Tata Kelola Pemerintahan		40.000.000,00	Cabang Dinas Pendidikan dan Kebudayaan Wilayah Kota Cilegon, Kota Serang dan Kab. Serang
1.01.01.1.06.0009		Penyelenggaraan Rapat Koordinasi dan Konsultasi SKPD	Persentase Ketercapaian Kegiatan Administrasi Umum Perangkat Daerah Pada Cabang Dinas Kab. Serang, Kota Serang, Kota Cilegon (%)	100.000	0.00	100.000	40.000.000,00								40.000.000,00	Cabang Dinas Pendidikan dan Kebudayaan Wilayah Kota Cilegon, Kota Serang dan Kab. Serang

VI-39

NO	KODE	URUSAN/BIDANG URUSAN/PROGRAM/KEGIATAN/ SUB KEGIATAN	URUSAN/BIDANG URUSAN/PROGRAM/KEGIATAN/ SUB KEGIATAN	INDIKATOR PROGRAM/KEGIATAN/SUB KEGIATAN	Target Akhir Periode RPJMD	REALISASI CAPAIAN RKPD TAHUN 2022	PRAKIRAAN CAPAIAN TARGET RKPD TAHUN 2023	CAPAIAN KINERJA DAN KERANGKA PENDANAAN						PRAKIRAAN MAJU RENCANA TAHUN 2025		PERANGKAT DAERAH PENANGGUNG JAWAB		
								TARGET 2024	PAGU INDIKATIF (Rp)	LOKASI	SUMBER DANA	NASIONAL	DAERAH	KELOMPOK SASARAN	TARGET		PAGU INDIKATIF (Rp)	
1	2		3	4	5	6	7	8	9	10	11	12	13	14	15	16	17	
		Jumlah Laporan Penyelenggaraan Rapat Koordinasi dan Konsultasi SKPD (Laporan)			0.00	0.00	0.00	30.00		(Kota Cilegon, Kota Serang dan Kab. Serang, BANTEN)	PENDAPATAN ASLI DAERAH (PAD)			Aparatur Sipil Negara (ASN) Dinas Pendidikan dan Kebudayaan di Wilayah KCD Kota Cilegon, Kota Serang dan Kab. Serang	30			
	1.01.01.1.07	Pengadaan Barang Milik Daerah Penunjang Urusan Pemerintahan Daerah		Persentase Ketercapaian Kegiatan Pengadaan Barang Milik Daerah Penunjang Urusan Pemerintah Daerah Pada Cabang Dinas Kab. Serang, Kota Cilegon (%)				100.000	40.000.000,00				Meningkatkan Kualitas Reformasi Birokrasi dan Tata Kelola Pemerintahan			40.000.000,00	Cabang Dinas Pendidikan dan Kebudayaan Wilayah Kota Cilegon, Kota Serang dan Kab. Serang	
	1.01.01.1.07.0011	Pengadaan Sarana dan Prasarana Pendukung Gedung Kantor atau Bangunan Lainnya		Jumlah Unit Sarana dan Prasarana Pendukung Gedung Kantor atau Bangunan Lainnya yang Disediakan (Unit)		0.00	0.00	3.00	40.000.000,00	(Kota Cilegon, Kota Serang dan Kab. Serang, BANTEN)	PENDAPATAN ASLI DAERAH (PAD)			Seluruh Pegawai Dinas Pendidikan dan Kebudayaan di Wilayah KCD Kota Cilegon, Kota Serang dan Kab. Serang	3		40.000.000,00	Cabang Dinas Pendidikan dan Kebudayaan Wilayah Kota Cilegon, Kota Serang dan Kab. Serang
	1.01.01.1.08	Penyediaan Jasa Penunjang Urusan Pemerintahan Daerah		Persentase Ketercapaian Kegiatan Penyediaan Jasa Penunjang Urusan Pemerintahan Daerah Pada Cabang Dinas Kab. Serang, Kota Serang, Kota Cilegon (%)				100.000	343.770.000,00				Meningkatkan Kualitas Reformasi Birokrasi dan Tata Kelola Pemerintahan			343.770.000,00	Cabang Dinas Pendidikan dan Kebudayaan Wilayah Kota Cilegon, Kota Serang dan Kab. Serang	
	1.01.01.1.08.0002	Penyediaan Jasa Komunikasi, Sumber Daya Air dan Listrik		Jumlah Laporan Penyediaan Jasa Komunikasi, Sumber Daya Air dan Listrik yang Disediakan (Laporan)		0.00	0.00	12.00	97.450.000,00	(Kota Cilegon, Kota Serang dan Kab. Serang, BANTEN)	PENDAPATAN ASLI DAERAH (PAD)			Seluruh Pegawai Dinas Pendidikan dan Kebudayaan di Wilayah KCD Kota Cilegon, Kota Serang dan Kab. Serang	12		97.450.000,00	Cabang Dinas Pendidikan dan Kebudayaan Wilayah Kota Cilegon, Kota Serang dan Kab. Serang

NO	KODE	URUSAN/BIDANG URUSAN/PROGRAM/KEGIATAN/ SUB KEGIATAN	INDIKATOR PROGRAM/KEGIATAN/SUB KEGIATAN	Target Akhir Periode RPJMD	REALISASI CAPAIAN RKPD TAHUN 2022	PRAKIRAAN CAPAIAN TARGET RKPD TAHUN 2023	CAPAIAN KINERJA DAN KERANGKA PENDANAAN						KELOMPOK SASARAN	PRAKIRAAN MAJU RENCANA TAHUN 2025		PERANGKAT DAERAH PENANGGUNG JAWAB
							TARGET 2024	PAGU INDIKATIF (Rp)	LOKASI	SUMBER DANA	NASIONAL	DAERAH		TARGET	PAGU INDIKATIF (Rp)	
1	2	3	4	5	6	7	8	9	10	11	12	13	14	15	16	17
1.01.01.1.08.0003		Penyediaan Jasa Perawatan dan Perengkapan Kantor	Jumlah Laporan Penyediaan Jasa Perawatan dan Perengkapan Kantor yang Disediakan (Laporan)		0.00	0.00	3.00	24.920.000,00	(Kota Cilegon, Kota Serang dan Kab. Serang, BANTEN)	PENDAPATAN ASLI DAERAH (PAD)			Seluruh Pegawai Dinas Pendidikan dan Kebudayaan di Wilayah KCD Kota Cilegon, Kota Serang dan Kab. Serang	3	24.920.000,00	Cabang Dinas Pendidikan dan Kebudayaan Wilayah Kota Cilegon, Kota Serang dan Kab. Serang
1.01.01.1.08.0004		Penyediaan Jasa Pelayanan Umum Kantor	Jumlah Laporan Penyediaan Jasa Pelayanan Umum Kantor yang Disediakan (Laporan)		0.00	0.00	12.00	221.400.000,00	(Kota Cilegon, Kota Serang dan Kab. Serang, BANTEN)	PENDAPATAN ASLI DAERAH (PAD)			Seluruh Pegawai Dinas Pendidikan dan Kebudayaan di Wilayah KCD Kota Cilegon, Kota Serang dan Kab. Serang	12	221.400.000,00	Cabang Dinas Pendidikan dan Kebudayaan Wilayah Kota Cilegon, Kota Serang dan Kab. Serang
1.01.01.1.09		Pemeliharaan Barang Milik Daerah Penunjang Urusan Pemerintahan Daerah	Persentase Ketercapaian Kegiatan Pemeliharaan Barang Milik Daerah Penunjang Urusan Pemerintahan Daerah Pada Cabang Dinas Kab. Serang, Kota Serang, Kota Cilegon (%)				100.000	40.000.000,00				Meningkatkan Kualitas Reformasi Birokrasi dan Tata Kelola Pemerintahan			40.000.000,00	Cabang Dinas Pendidikan dan Kebudayaan Wilayah Kota Cilegon, Kota Serang dan Kab. Serang
1.01.01.1.09.0006		Pemeliharaan Perlatan dan Mesin Lainnya	Jumlah Perlatan dan Mesin Lainnya yang Dipelihara (Unit)		0.00	0.00	18	12.220.000,00	(Kab. Serang, Kota Serang, Kota Cilegon, BANTEN)	PENDAPATAN ASLI DAERAH (PAD)			Seluruh Pegawai Dinas Pendidikan dan Kebudayaan di Wilayah KCD Kota Cilegon, Kota Serang dan Kab. Serang	18	12.220.000,00	Cabang Dinas Pendidikan dan Kebudayaan Wilayah Kota Cilegon, Kota Serang dan Kab. Serang
1.01.01.1.09.0009		Pemeliharaan/Rehabilitasi Gedung Kantor dan Bangunan Lainnya						27.780.000,00							27.780.000,00	Cabang Dinas Pendidikan dan Kebudayaan Wilayah Kota Cilegon, Kota Serang dan Kab. Serang

NO	KODE	URUSAN/BIDANG URUSAN/PROGRAM/KEGIATAN/ SUB KEGIATAN	INDIKATOR PROGRAM/KEGIATAN/SUB KEGIATAN	Target Akhir Periode RPJMD	REALISASI CAPAIAN RKPD TAHUN 2022	PRAKIRAAN CAPAIAN TARGET RKPD TAHUN 2023	CAPAIAN KINERJA DAN KERANGKA PENDANAAN						KELOMPOK SASARAN	PRAKIRAAN MAJU RENCANA TAHUN 2025		PERANGKAT DAERAH PENANGGUNG JAWAB
							TARGET 2024	PAGU INDIKATIF (Rp)	LOKASI	SUMBER DANA	NASIONAL	DAERAH		TARGET	PAGU INDIKATIF (Rp)	
1	2	3	4	5	6	7	8	9	10	11	12	13	14	15	16	17
			Jumlah Gedung Kantor dan Bangunan Lainnya yang Dipelihara/Direhabilitasi (Unit)	0.00	0.00	1.00	(Kab. Serang, Kota Serang, Kota Cilegon, BANTEN)	PENDAPATAN ASLI DAERAH (PAD)					Seluruh Pegawai Dinas Pendidikan dan Kebudayaan di Wilayah KCD Kota Cilegon, Kota Serang dan Kab. Serang	1		
11.	1.01.02	PROGRAM PENGELOLAAN PENDIDIKAN	Angka Partisipasi Sekolah Jenjang Menengah di Wilayah Kab. Serang, Kota Serang, Kota Cilegon (%)			72.550		840.000.000,00				Meningkatkan Kualitas dan Daya Saing SDM			840.000.000,00	Cabang Dinas Pendidikan dan Kebudayaan Wilayah Kota Cilegon, Kota Serang dan Kab. Serang
	1.01.02.1.01	Pengelolaan Pendidikan Sekolah Menengah Atas	Persentase Ketercapaian Kegiatan Pengelolaan Pendidikan Sekolah Menengah Atas Cabang Dinas Wilayah Kab. Serang, Kota Serang, Kota Cilegon (%)			100.000		280.000.000,00				Meningkatkan Kualitas dan Daya Saing SDM			280.000.000,00	Cabang Dinas Pendidikan dan Kebudayaan Wilayah Kota Cilegon, Kota Serang dan Kab. Serang
	1.01.02.1.01.0049	Pembinaan Minat, Bakat dan Kreativitas Siswa	Jumlah Siswa yang Mengikuti Ajang Kompetisi/Lomba Akademik dan Non Akademik (Peserta Didik)	0.00	0.00	150.00	(Kota Cilegon, Kota Serang dan Kab. Serang, BANTEN)	PENDAPATAN ASLI DAERAH (PAD)			Meningkatkan Sumber Daya Manusia Berkualitas dan Berdaya Saing		Peserta Didik, Tenaga Pendidik dan Kependidikan, Masyarakat di Wilayah KCD Kota Cilegon, Kota Serang dan Kab. Serang	150	40.000.000,00	Cabang Dinas Pendidikan dan Kebudayaan Wilayah Kota Cilegon, Kota Serang dan Kab. Serang
	1.01.02.1.01.0051	Pengembangan Karir Pendidik dan Tenaga Kependidikan Pada Satuan Pendidikan Sekolah Menengah Atas	Jumlah Pendidik dan Tenaga Kependidikan yang Mendapatkan Fasilitas Kenaikan Pangkat/Coloran, Pemberian Promosi, Peningkatan Kompetensi dan Kualifikasi (Orang)	0.00	0.00	100.00	(Kota Cilegon, Kota Serang dan Kab. Serang, BANTEN)	PENDAPATAN ASLI DAERAH (PAD)			Meningkatkan Sumber Daya Manusia Berkualitas dan Berdaya Saing		Peserta Didik, Tenaga Pendidik dan Kependidikan, Masyarakat di Wilayah KCD Kota Cilegon, Kota Serang dan Kab. Serang	100	80.000.000,00	Cabang Dinas Pendidikan dan Kebudayaan Wilayah Kota Cilegon, Kota Serang dan Kab. Serang

NO	KODE	URUSAN/BIDANG URUSAN/PROGRAM/KEGIATAN/ SUB KEGIATAN	INDIKATOR PROGRAM/KEGIATAN/SUB KEGIATAN	Target Akhir Periode RPJMD	REALISASI CAPAIAN RKPD TAHUN 2022	PRAKIRAAN CAPAIAN TARGET RKPD TAHUN 2023	CAPAIAN KINERJA DAN KERANGKA PENDANAAN						KELOMPOK SASARAN	PRAKIRAAN MAJU RENCANA TAHUN 2025		PERANGKAT DAERAH PENANGGUNG JAWAB	
							TARGET 2024	PAGU INDIKATIF (Rp)	LOKASI	SUMBER DANA	NASIONAL	DAERAH		TARGET	PAGU INDIKATIF (Rp)		
1	1.01.02.1.01.0061	Sosialisasi dan Advokasi Kebijakan Bidang Pendidikan	Jumlah kegiatan sosialisasi dan advokasi kebijakan di bidang Pendidikan yang dilaksanakan (Dokumen)	5	0.00	0.00	8	80.000.000,00	(Kota Cilegon, Kota Serang dan Kab. Serang, BANTEN)	11	12	13	14	15	16	17	Cabang Dinas Pendidikan dan Kebudayaan Wilayah Kota Cilegon, Kota Serang dan Kab. Serang
	1.01.02.1.01.0075	Bimbingan Teknis, Pelatihan, dan/atau Magang/PKL untuk Peningkatan Kapasitas Bidang Pendidikan	Jumlah Peserta Bimbingan Teknis, Pelatihan, dan/atau Magang/PKL untuk Peningkatan Kapasitas Bidang Pendidikan yang dilaksanakan (Orang)		0.00	0.00	150.00	80.000.000,00	(Kota Cilegon, Kota Serang dan Kab. Serang, BANTEN)	PENDAPATAN ASLI DAERAH (PAD)	Meningkatkan Sumber Daya Manusia Berkualitas dan Berdaya Saing	Meningkatkan Sumber Daya Manusia Berkualitas dan Berdaya Saing	Peserta Didik, Tenaga Pendidik dan Kependidikan, Masyarakat di Wilayah KCD Kota Cilegon, Kota Serang dan Kab. Serang	1	80.000.000,00	80.000.000,00	Cabang Dinas Pendidikan dan Kebudayaan Wilayah Kota Cilegon, Kota Serang dan Kab. Serang
	1.01.02.1.02	Pengelolaan Pendidikan Sekolah Menengah Kejuruan	Persentase Ketercapaian Kegiatan Pengelolaan Pendidikan Sekolah Menengah Kejuruan Cabang Dinas Wilayah Kab. Serang, Kota Serang, Kota Cilegon (%)				100.000	280.000.000,00			Meningkatkan Kualitas dan Daya Saing SDM		Peserta Didik, Tenaga Pendidik dan Kependidikan, Masyarakat di Wilayah KCD Kota Cilegon, Kota Serang dan Kab. Serang	150	280.000.000,00	280.000.000,00	Cabang Dinas Pendidikan dan Kebudayaan Wilayah Kota Cilegon, Kota Serang dan Kab. Serang
	1.01.02.1.02.0041	Pembinaan Minat, Bakat dan Kreativitas Siswa	Jumlah Siswa yang Mengikuti Ajang Kompetisi/Lomba Akademik dan Non Akademik (Peserta Didik)		0.00	0.00	150.00	40.000.000,00	(Kota Cilegon, Kota Serang dan Kab. Serang, BANTEN)	PENDAPATAN ASLI DAERAH (PAD)	Meningkatkan Sumber Daya Manusia Berkualitas dan Berdaya Saing	Meningkatkan Sumber Daya Manusia Berkualitas dan Berdaya Saing	Peserta Didik, Tenaga Pendidik dan Kependidikan, Masyarakat di Wilayah KCD Kota Cilegon, Kota Serang dan Kab. Serang	150	40.000.000,00	40.000.000,00	Cabang Dinas Pendidikan dan Kebudayaan Wilayah Kota Cilegon, Kota Serang dan Kab. Serang
	1.01.02.1.02.0043	Pengembangan Karir Pendidik dan Tenaga Kependidikan pada Satuan Pendidikan Sekolah Menengah Kejuruan						80.000.000,00			Meningkatkan Sumber Daya Manusia Berkualitas dan Berdaya Saing				80.000.000,00	80.000.000,00	Cabang Dinas Pendidikan dan Kebudayaan Wilayah Kota Cilegon, Kota Serang dan Kab. Serang

NO	KODE	URUSAN/BIDANG URUSAN/PROGRAM/KEGIATAN/ SUB KEGIATAN	INDIKATOR PROGRAM/KEGIATAN/SUB KEGIATAN	Target Akhir Periode RPJMD	REALISASI CAPAIAN RKPD TAHUN 2022	PRAKIRAAN CAPAIAN TARGET RKPD TAHUN 2023	CAPAIAN KINERJA DAN KERANGKA PENDANAAN						KELOMPOK SASARAN	PRAKIRAAN MAJU RENCANA TAHUN 2025		PERANGKAT DAERAH PENANGGUNG JAWAB
							TARGET 2024	PAGU INDIKATIF (Rp)	LOKASI	SUMBER DANA	NASIONAL	DAERAH		TARGET	PAGU INDIKATIF (Rp)	
							8	9	10	11	12	13		15	16	
1	2	3	4	5	6	7	8	9	10	11	12	13	14	15	16	17
1.01.02.1.02.0054		Sosialisasi dan Advokasi Kebijakan Bidang Pendidikan	Jumlah Pendidik dan Tenaga Kependidikan yang Mendapatkan Fasilitas Kenaikan Pangkat/Golongan, Pemberian Promosi, Peningkatan Kompetensi dan Kualifikasi (Orang)	0.00	0.00	100.00		(Kota Cilegon, Kota Serang dan Kab. Serang, BANTEN)	PENDAPATAN ASLI DAERAH (PAD)	Meningkatkan Sumber Daya Manusia Berkualitas dan Berdaya Saing			Peserta Didik, Tenaga Pendidik dan Kependidikan, Masyarakat di Wilayah KCD Kota Cilegon, Kota Serang dan Kab. Serang	100	80.000.000,00	Cabang Dinas Pendidikan dan Kebudayaan Wilayah Kota Cilegon, Kota Serang dan Kab. Serang
1.01.02.1.02.0073		Bimbingan Teknis, Pelatihan, dan/atau Magang/PKL untuk Peningkatan Kapasitas Bidang Pendidikan	Jumlah kegiatan sosialisasi dan advokasi kebijakan di bidang Pendidikan yang dilaksanakan (Dokumen)	0.00	0.00	1.00		(Kota Cilegon, Kota Serang dan Kab. Serang, BANTEN)	PENDAPATAN ASLI DAERAH (PAD)	Meningkatkan Sumber Daya Manusia Berkualitas dan Berdaya Saing			Peserta Didik, Tenaga Pendidik dan Kependidikan, Masyarakat di Wilayah KCD Kota Cilegon, Kota Serang dan Kab. Serang	1	80.000.000,00	Cabang Dinas Pendidikan dan Kebudayaan Wilayah Kota Cilegon, Kota Serang dan Kab. Serang
1.01.02.1.03		Pengelolaan Pendidikan Khusus	Jumlah Peserta Bimbingan Teknis, Pelatihan, dan/atau Magang/PKL untuk Peningkatan Kapasitas Bidang Pendidikan yang dilaksanakan (Orang)	0.00	0.00	100.00		(Kota Cilegon, Kota Serang dan Kab. Serang, BANTEN)		Meningkatkan Kualitas dan Daya Saing SDM				100	280.000.000,00	Cabang Dinas Pendidikan dan Kebudayaan Wilayah Kota Cilegon, Kota Serang dan Kab. Serang
1.01.02.1.03.0048		Pembinaan Minat, Bakat dan Kreativitas Siswa	Persentase Ketercapaian Kegiatan Pengelolaan Pendidikan Khusus Cabang Dinas Wilayah Kab. Serang, Kota Serang, Kota Cilegon (%)	0.00	0.00	50.00		(Kota Cilegon, Kota Serang dan Kab. Serang, BANTEN)	PENDAPATAN ASLI DAERAH (PAD)	Meningkatkan Sumber Daya Manusia Berkualitas dan Berdaya Saing			Peserta Didik, Tenaga Pendidik dan Kependidikan, Masyarakat di Wilayah KCD Kota Cilegon, Kota Serang dan Kab. Serang	50	40.000.000,00	Cabang Dinas Pendidikan dan Kebudayaan Wilayah Kota Cilegon, Kota Serang dan Kab. Serang

NO	KODE	URUSAN/BIDANG URUSAN/PROGRAM/KEGIATAN/ SUB KEGIATAN	INDIKATOR PROGRAM/KEGIATAN/SUB KEGIATAN	Target Akhir Periode RPJMD	REALISASI CAPAIAN RKPD TAHUN 2022	PRAKIRAAN CAPAIAN TARGET RKPD TAHUN 2023	CAPAIAN KINERJA DAN KERANGKA PENDANAAN						KELOMPOK SASARAN	PRAKIRAAN MAJU RENCANA TAHUN 2025		PERANGKAT DAERAH PENANGGUNG JAWAB
							TARGET 2024	PAGU INDIKATIF (Rp)	LOKASI	SUMBER DANA	NASIONAL	PRIORITAS DAERAH		TARGET	PAGU INDIKATIF (Rp)	
1	1.01.02.1.03.0050	Pengembangan Karir Pendidik dan Tenaga Kependidikan pada Satuan Pendidikan Khusus	Jumlah Pendidik dan Tenaga Kependidikan yang Mendapatkan Fasilitas Kenaikan Pangkat/Golongan, Pemberian Promosi, Peningkatan Kompetensi dan Kualifikasi (Orang)	5	0.00	0.00	50.00	80.000.000,00	(Kota Cilegon, Kota Serang dan Kab. BANTEN)	PENDAPATAN ASLI DAERAH (PAD)	Meningkatkan Sumber Daya Manusia Berkualitas dan Berdaya Saing	13	14	15	16	Cabang Dinas Pendidikan dan Kebudayaan Wilayah Kota Cilegon, Kota Serang dan Kab. Serang
	1.01.02.1.03.0060	Sosialisasi dan Advokasi Kebijakan Bidang Pendidikan	Jumlah kegiatan sosialisasi dan advokasi kebijakan di bidang Pendidikan yang dilaksanakan (Dokumen)	6	0.00	0.00	1.00	80.000.000,00	(Kota Cilegon, Kota Serang dan Kab. BANTEN)	PENDAPATAN ASLI DAERAH (PAD)	Meningkatkan Sumber Daya Manusia Berkualitas dan Berdaya Saing			1	80.000.000,00	Cabang Dinas Pendidikan dan Kebudayaan Wilayah Kota Cilegon, Kota Serang dan Kab. Serang
	1.01.02.1.03.0073	Bimbingan Teknis, Pelatihan, dan/atau Magang/PKL untuk Peningkatan Kapasitas Bidang Pendidikan	Jumlah Peserta Bimbingan Teknis, Pelatihan, dan/atau Magang/PKL untuk Peningkatan Kapasitas Bidang Pendidikan yang dilaksanakan (Orang)	7	0.00	0.00	50.00	80.000.000,00	(Kota Cilegon, Kota Serang dan Kab. BANTEN)	PENDAPATAN ASLI DAERAH (PAD)	Meningkatkan Sumber Daya Manusia Berkualitas dan Berdaya Saing			50	80.000.000,00	Cabang Dinas Pendidikan dan Kebudayaan Wilayah Kota Cilegon, Kota Serang dan Kab. Serang
12.	1.01.01	PROGRAM PENUNJANG URUSAN PEMERINTAHAN DAERAH PROVINSI	Persentase Ketercapaian dari Seluruh Kegiatan pada Program Penunjang Urusan Pemerintahan Daerah Provinsi (%)				100.000	417.997.600,00			Meningkatkan Kualitas Reformasi Birokrasi dan Tata Kelola Pemerintahan				417.997.600,00	Cabang Dinas Pendidikan dan Kebudayaan Wilayah Kabupaten Tangerang
	1.01.01.1.06	Administrasi Umum Perangkat Daerah	Persentase Ketercapaian Kegiatan Administrasi Umum, Perangkat Daerah Pada Cabang Dinas Kab. Tangerang (%)				100.000	40.000.000,00	(Kab. Tangerang, BANTEN)		Meningkatkan Kualitas Reformasi Birokrasi dan Tata Kelola Pemerintahan			100	40.000.000,00	Cabang Dinas Pendidikan dan Kebudayaan Wilayah Kabupaten Tangerang

NO	KODE	URUSAN/BIDANG URUSAN/PROGRAM/KEGIATAN/ SUB KEGIATAN	INDIKATOR PROGRAM/KEGIATAN/SUB KEGIATAN	Target Akhir Periode RPJMD	REALISASI CAPAIAN RKPD TAHUN 2022	PRAKIRAAN CAPAIAN TARGET RKPD TAHUN 2023	CAPAIAN KINERJA DAN KERANGKA PENDANAAN						KELOMPOK SASARAN	PRAKIRAAN MAJU RENCANA TAHUN 2025		PERANGKAT DAERAH PENANGGUNG JAWAB	
							TARGET 2024	PAGU INDIKATIF (Rp)	LOKASI	SUMBER DANA	NASIONAL	DAERAH		TARGET	PAGU INDIKATIF (Rp)		
1	1.01.01.1.06.0009	Penyelenggaraan Rapat Koordinasi dan Konsultasi SKPD	Jumlah Laporan Penyelenggaraan Rapat Koordinasi dan Konsultasi SKPD (Laporan)	5	0.00	0.00	8	40.000.000,00	10	11	12	13	14	15	16	17	Cabang Dinas Pendidikan dan Kebudayaan Wilayah Kabupaten Tangerang
	1.01.01.1.07	Pengadaan Barang Milik Daerah Penunjang Urusan Pemerintahan Daerah	Persentase Ketercapaian Kegiatan Pengadaan Barang Milik Daerah Penunjang Urusan Pemerintahan Daerah Pada Cabang Dinas Kab. Tangerang (%)				100.000	40.000.000,00	(Kab. Tangerang, BANTEN)	PENDAPATAN ASLI DAERAH (PAD)		Meningkatkan Kualitas Reformasi Birokrasi dan Tata Kelola Pemerintahan		100	40.000.000,00		Cabang Dinas Pendidikan dan Kebudayaan Wilayah Kabupaten Tangerang
	1.01.01.1.07.0011	Pengadaan Sarana dan Prasarana Pendukung Gedung Kantor atau Bangunan Lainnya	Jumlah Unit Sarana dan Prasarana Pendukung Gedung Kantor atau Bangunan Lainnya yang Disediakan (Unit)		0.00	0.00	3.00	40.000.000,00	(Kab. Tangerang, BANTEN)	PENDAPATAN ASLI DAERAH (PAD)		Seluruh Pegawai Dinas Pendidikan dan Kebudayaan Provinsi Banten		3	40.000.000,00		Cabang Dinas Pendidikan dan Kebudayaan Wilayah Kabupaten Tangerang
	1.01.01.1.08	Penyediaan Jasa Penunjang Urusan Pemerintahan Daerah	Persentase Ketercapaian Kegiatan Penyediaan Jasa Penunjang Urusan Pemerintahan Daerah Pada Cabang Dinas Kab. Tangerang (%)				100.000	297.997.600,00	(Kab. Tangerang, BANTEN)			Meningkatkan Kualitas Reformasi Birokrasi dan Tata Kelola Pemerintahan		100	297.997.600,00		Cabang Dinas Pendidikan dan Kebudayaan Wilayah Kabupaten Tangerang
	1.01.01.1.08.0002	Penyediaan Jasa Komunikasi, Sumber Daya Air dan Listrik	Jumlah Laporan Penyediaan Jasa Komunikasi, Sumber Daya Air dan Listrik yang Disediakan (Laporan)		0.00	0.00	12.00	89.997.600,00	(Kab. Tangerang, BANTEN)	PENDAPATAN ASLI DAERAH (PAD)		Seluruh Pegawai Dinas Pendidikan dan Kebudayaan di Wilayah KCD Kab. Tangerang		12	89.997.600,00		Cabang Dinas Pendidikan dan Kebudayaan Wilayah Kabupaten Tangerang
	1.01.01.1.08.0003	Penyediaan Jasa Peralatan dan Perlengkapan Kantor	Jumlah Laporan Penyediaan Jasa Peralatan dan Perlengkapan Kantor yang Disediakan (Laporan)		0.00	0.00	3.00	52.800.000,00	(Kab. Tangerang, BANTEN)	PENDAPATAN ASLI DAERAH (PAD)		Seluruh Pegawai Dinas Pendidikan dan Kebudayaan di Wilayah KCD Kab. Tangerang		3	52.800.000,00		Cabang Dinas Pendidikan dan Kebudayaan Wilayah Kabupaten Tangerang

NO	KODE	URUSAN/BIDANG URUSAN/PROGRAM/KEGIATAN/ SUB KEGIATAN	INDIKATOR PROGRAM/KEGIATAN/SUB KEGIATAN	Target Akhir Periode RPJMD	REALISASI CAPAIAN RKPD TAHUN 2022	PRAKIRAAN CAPAIAN TARGET RKPD TAHUN 2023	CAPAIAN KINERJA DAN KERANGKA PENDANAAN						KELOMPOK SASARAN	PRAKIRAAN MAJU RENCANA TAHUN 2025		PERANGKAT DAERAH PENANGGUNG JAWAB	
							TARGET 2024	PAGU INDIKATIF (Rp)	LOKASI	SUMBER DANA	NASIONAL	DAERAH		TARGET	PAGU INDIKATIF (Rp)		
1	1.01.01.1.08.0004	Pelayanan Jasa Pelayanan Umum Kantor	Jumlah Laporan Penyediaan Jasa Pelayanan Umum Kantor yang Disediakan (L-laporan)	5	0.00	0.00	8	155.200.000.000	10	11	12	13	14	15	16	17	Cabang Dinas Pendidikan dan Kebudayaan Wilayah Kabupaten Tangerang
	1.01.01.1.09	Pemeliharaan Barang Milik Daerah Penujangan Urusan Pemerintahan Daerah	Persentase Ketercapaian Kegiatan Pemeliharaan Barang Milik Daerah Penujangan Urusan Pemerintahan Daerah, Pada Cabang Dinas Kab. Tangerang (%)				100.000	40.000.000,00	(Kab. Tangerang, BANTEN)	PENDAPATAN ASLI DAERAH (PAD)		Meningkatkan Kualitas Reformasi Birokrasi dan Tata Kelola Pemerintahan		100	40.000.000,00		Cabang Dinas Pendidikan dan Kebudayaan Wilayah Kabupaten Tangerang
	1.01.01.1.09.0006	Pemeliharaan Peralatan dan Mesin Lainnya	Jumlah Peralatan dan Mesin Lainnya yang Dipelihara (Unit)		0.00	0.00	11	40.000.000,00	(Kab. Tangerang, BANTEN)	PENDAPATAN ASLI DAERAH (PAD)		Seluruh Pegawai Dinas Pendidikan dan Kebudayaan di Wilayah KCD Kab. Tangerang		11	40.000.000,00		Cabang Dinas Pendidikan dan Kebudayaan Wilayah Kabupaten Tangerang
13.	1.01.02	PROGRAM PENGELOLAAN PENDIDIKAN	Angka Partisipasi Sekolah Jenjang Menengah di Wilayah Kab. Tangerang (%)				72.420	840.000.000,00				Meningkatkan Kualitas dan Daya Saing SDM			840.000.000,00		Cabang Dinas Pendidikan dan Kebudayaan Wilayah Kabupaten Tangerang
	1.01.02.1.01	Pengelolaan Pendidikan Sekolah Menengah Atas	Persentase Ketercapaian Kegiatan Pengelolaan Pendidikan Sekolah Menengah Atas Cabang Dinas Wilayah Kab. Tangerang (%)				100.000	280.000.000,00	(Kab. Tangerang, BANTEN)			Meningkatkan Kualitas dan Daya Saing SDM		100	280.000.000,00		Cabang Dinas Pendidikan dan Kebudayaan Wilayah Kabupaten Tangerang
	1.01.02.1.01.0049	Pembinaan Minat, Bakat dan Kreativitas Siswa	Jumlah Siswa yang Mengikuti Ajang Kompetisi/Lomba Akademik dan Non Akademik (Peserta Didik)		0.00	0.00	150.00	40.000.000,00	(Kab. Tangerang, BANTEN)	PENDAPATAN ASLI DAERAH (PAD)	Meningkatkan Sumber Daya Manusia Berkualitas dan Berdaya Saing		Peserta Didik, Tenaga Pendidik dan Kependidikan Masyarakat di Wilayah KCD Kab. Tangerang	150	40.000.000,00		Cabang Dinas Pendidikan dan Kebudayaan Wilayah Kabupaten Tangerang

NO	KODE	URUSAN/BIDANG URUSAN/PROGRAM/KEGIATAN/ SUB KEGIATAN	INDIKATOR PROGRAM/KEGIATAN/SUB KEGIATAN	Target Akhir Periode RPJMD	REALISASI CAPAIAN RKPD TAHUN 2022	PRAKIRAAN CAPAIAN TARGET RKPD TAHUN 2023	CAPAIAN KINERJA DAN KERANGKA PENDANAAN						KELOMPOK SASARAN	PRAKIRAAN MAJU RENCANA TAHUN 2025		PERANGKAT DAERAH PENANGGUNG JAWAB	
							TARGET 2024	PAGU INDIKATIF (Rp)	LOKASI	SUMBER DANA	NASIONAL	PRIORITAS DAERAH		TARGET	PAGU INDIKATIF (Rp)		
1	1.01.02.1.01.0051	Pengembangan Karir Pendidik dan Tenaga Kependidikan Pada Satuan Pendidikan Sekolah Menengah Atas	Jumlah Pendidik dan Tenaga Kependidikan yang Mendapatkan Fasilitas (Kenaikan Pangkat/Colongan, Pemberian Promosi, Peningkatan Kompetensi dan Kualifikasi (Orang)	5	0.00	0.00	8	80.000.000.00	(Kab. Tangerang, BANTEN)	PENDAPATAN ASLI DAERAH (PAD)	Meningkatkan Sumber Daya Manusia Berkualitas dan Berdaya Saing	12	13	15	16	17	Cabang Dinas Pendidikan dan Kebudayaan Wilayah Kabupaten Tangerang
	1.01.02.1.01.0061	Sosialisasi dan Advokasi Kebijakan Bidang Pendidikan	Jumlah kegiatan sosialisasi dan advokasi kebijakan di bidang Pendidikan yang dilaksanakan (Dokumen)	6	0.00	0.00	1.00	80.000.000.00	(Kab. Tangerang, BANTEN)	PENDAPATAN ASLI DAERAH (PAD)	Meningkatkan Sumber Daya Manusia Berkualitas dan Berdaya Saing			1	80.000.000.00		Cabang Dinas Pendidikan dan Kebudayaan Wilayah Kabupaten Tangerang
	1.01.02.1.01.0075	Bimbingan Teknis, Pelatihan, dan/atau Magang/PKL untuk Peningkatan Kapasitas Bidang Pendidikan	Jumlah Peserta Bimbingan Teknis, Pelatihan, dan/atau Magang/PKL untuk Peningkatan Kapasitas Bidang Pendidikan yang dilaksanakan (Orang)	7	0.00	0.00	100.00	80.000.000.00	(Kab. Tangerang, BANTEN)	PENDAPATAN ASLI DAERAH (PAD)	Meningkatkan Sumber Daya Manusia Berkualitas dan Berdaya Saing			100	80.000.000.00		Cabang Dinas Pendidikan dan Kebudayaan Wilayah Kabupaten Tangerang
	1.01.02.1.02	Pengelolaan Pendidikan Sekolah Menengah Kejuruan	Persentase Ketercapaian Kegiatan Pengelolaan Pendidikan Sekolah Menengah Kejuruan Cabang Dinas Wilayah Kab. Tangerang (%)	8	100.000	100.000	100.000	280.000.000.00	(Kab. Tangerang, BANTEN)		Meningkatkan Kualitas dan Daya Saing SDM			100	280.000.000.00		Cabang Dinas Pendidikan dan Kebudayaan Wilayah Kabupaten Tangerang
	1.01.02.1.02.0041	Pembinaan Minat, Bakat dan Kreativitas Siswa	Jumlah Siswa yang Mengikuti Ajang Kompetisi/Lomba Akademik dan Non Akademik (Peserta Didik)	9	0.00	0.00	100.00	40.000.000.00	(Kab. Tangerang, BANTEN)	PENDAPATAN ASLI DAERAH (PAD)	Meningkatkan Sumber Daya Manusia Berkualitas dan Berdaya Saing			100	40.000.000.00		Cabang Dinas Pendidikan dan Kebudayaan Wilayah Kabupaten Tangerang
	1.01.02.1.02.0043	Pengembangan Karir Pendidik dan Tenaga Kependidikan pada Satuan Pendidikan Sekolah Menengah Kejuruan	Jumlah Pendidik dan Tenaga Kependidikan yang Mendapatkan Pelatihan dan Pengembangan Kompetensi dan Kualifikasi (Orang)	10	80.000.000.00	80.000.000.00	80.000.000.00	80.000.000.00	(Kab. Tangerang, BANTEN)	PENDAPATAN ASLI DAERAH (PAD)	Meningkatkan Sumber Daya Manusia Berkualitas dan Berdaya Saing			100	80.000.000.00		Cabang Dinas Pendidikan dan Kebudayaan Wilayah Kabupaten Tangerang

NO	KODE	URUSAN/BIDANG URUSAN/PROGRAM/KEGIATAN/ SUB KEGIATAN	INDIKATOR PROGRAM/KEGIATAN/SUB KEGIATAN	Target Akhir Periode RPJMD	REALISASI CAPAIAN RKPD TAHUN 2022	PRAKIRAAN CAPAIAN TARGET RKPD TAHUN 2023	CAPAIAN KINERJA DAN KERANGKA PENDANAAN						KELompok Sasaran	PRAKIRAAN MAJU RENCANA TAHUN 2025		PERANGKAT DAERAH PENANGGUNG JAWAB
							TARGET 2024	PAGU INDIKATIF (Rp)	LOKASI	SUMBER DANA	NASIONAL	PRIORITAS DAERAH		TARGET	PAGU INDIKATIF (Rp)	
1	2	3	4	5	6	7	8	9	10	11	12	13	14	15	16	17
	1.01.02.1.02.0054	Sosialisasi dan Advokasi Kebijakan Bidang Pendidikan	Jumlah Pendidik dan Tenaga Kependidikan yang Mendapatkan Fasilitas Kenaikan Pangkat/Golongan, Pemberian Promosi, Peningkatan Kompetensi dan Kualifikasi (Orang)	0.00	0.00	100.00	80.000.000,00	(Kab. Tangerang, BANTEN)	PENDAPATAN ASLI DAERAH (PAD)	Meningkatkan Sumber Daya Manusia Berkualitas dan Berdaya Saing		Peserta Didik, Tenaga Pendidik dan Kependidikan, Masyarakat di Wilayah KCD Kab. Tangerang	100	80.000.000,00	Cabang Dinas Pendidikan dan Kebudayaan Wilayah Kabupaten Tangerang	
	1.01.02.1.02.0073	Bimbingan Teknis, Pelatihan, dan/atau Magang/PKL untuk Peningkatan Kapasitas Bidang Pendidikan	Jumlah kegiatan sosialisasi dan advokasi kebijakan di bidang Pendidikan yang dilaksanakan (Dokumen)	0.00	0.00	1.00	80.000.000,00	(Kabupaten Tangerang, BANTEN)	PENDAPATAN ASLI DAERAH (PAD)			Peserta Didik, Tenaga Pendidik dan Kependidikan, Masyarakat di Wilayah KCD Kab. Tangerang	1	80.000.000,00	Cabang Dinas Pendidikan dan Kebudayaan Wilayah Kabupaten Tangerang	
	1.01.02.1.03	Pengelolaan Pendidikan Khusus	Jumlah Peserta Bimbingan Teknis, Pelatihan, dan/atau Magang/PKL untuk Peningkatan Kapasitas Bidang Pendidikan yang dilaksanakan (Orang)	0.00	0.00	100.00	280.000.000,00	(Kab. Tangerang, BANTEN)	PENDAPATAN ASLI DAERAH (PAD)	Meningkatkan Sumber Daya Manusia Berkualitas dan Berdaya Saing	Meningkatkan Kualitas dan Daya Saing SDM	Peserta Didik, Tenaga Pendidik dan Kependidikan, Masyarakat di Wilayah KCD Kab. Tangerang	100	280.000.000,00	Cabang Dinas Pendidikan dan Kebudayaan Wilayah Kabupaten Tangerang	
	1.01.02.1.03.0048	Pembinaan Minat, Bakat dan Kreativitas Siswa	Persentase Ketercapaian Kegiatan Pengelolaan Pendidikan Khusus Cabang Dinas Wilayah Kab. Tangerang (%)	0.00	0.00	50.00	40.000.000,00	(Kab. Tangerang, BANTEN)	PENDAPATAN ASLI DAERAH (PAD)	Meningkatkan Sumber Daya Manusia Berkualitas dan Berdaya Saing		Peserta Didik, Tenaga Pendidik dan Kependidikan, Masyarakat di Wilayah KCD Kab. Tangerang	50	40.000.000,00	Cabang Dinas Pendidikan dan Kebudayaan Wilayah Kabupaten Tangerang	
	1.01.02.1.03.0050	Pengembangan Karir Pendidik dan Tenaga Kependidikan pada Satuan Pendidikan Khusus	Jumlah Pendidik dan Tenaga Kependidikan yang Mendapatkan Fasilitas Kenaikan Pangkat/Golongan, Pemberian Promosi, Peningkatan Kompetensi dan Kualifikasi (Orang)	0.00	0.00	50.00	80.000.000,00	(Kab. Tangerang, BANTEN)	PENDAPATAN ASLI DAERAH (PAD)	Meningkatkan Sumber Daya Manusia Berkualitas dan Berdaya Saing		Peserta Didik, Tenaga Pendidik dan Kependidikan, Masyarakat di Wilayah KCD Kab. Tangerang	50	80.000.000,00	Cabang Dinas Pendidikan dan Kebudayaan Wilayah Kabupaten Tangerang	

NO	KODE	URUSAN/BIDANG URUSAN/PROGRAM/KEGIATAN/ SUB KEGIATAN	INDIKATOR PROGRAM/KEGIATAN/SUB KEGIATAN	Target Akhir Periode RPJMD	REALISASI CAPAIAN RKPD TAHUN 2022	PRAKIRAAN CAPAIAN TARGET RKPD TAHUN 2023	CAPAIAN KINERJA DAN KERANGKA PENDANAAN						KELOMPOK SASARAN	PRAKIRAAN MAJU RENCANA TAHUN 2025		PERANGKAT DAERAH PENANGGUNG JAWAB	
							TARGET 2024	PAGU INDIKATIF (Rp)	LOKASI	SUMBER DANA	NASIONAL	DAERAH		TARGET	PAGU INDIKATIF (Rp)		
1	1.01.02.1.03.0060	Sosialisasi dan Advokasi Kebijakan Bidang Pendidikan	Jumlah kegiatan sosialisasi dan advokasi kebijakan di bidang Pendidikan yang dilaksanakan (Dokumen)	5	0.00	0.00	1.00	80.000.000.00	(Kab. Tangerang, BANTEN)	PENDAPATAN ASLI DAERAH (PAD)	Meningkatkan Sumber Daya Manusia Berkualitas dan Berdaya Saing	12	13	15	16	17	Cabang Dinas Pendidikan dan Kebudayaan Wilayah Kabupaten Tangerang
	1.01.02.1.03.0073	Bimbingan Teknis, Pelatihan, dan/atau Magang/PKL untuk Kapasitas Bidang Pendidikan	Jumlah Peserta Bimbingan Teknis, Pelatihan, dan/atau Magang/PKL untuk Peningkatan Kapasitas Bidang Pendidikan yang dilaksanakan (Orang)		0.00	0.00	50.00	80.000.000.00	(Kabupaten Tangerang, BANTEN)	PENDAPATAN ASLI DAERAH (PAD)	Meningkatkan Sumber Daya Manusia Berkualitas dan Berdaya Saing			50			Cabang Dinas Pendidikan dan Kebudayaan Wilayah Kabupaten Tangerang
14.	1.01.01	PROGRAM PENUNJANG URUSAN PEMERINTAHAN DAERAH PROVINSI	Persentase Ketercapaian dari Seluruh Kegiatan pada Program Penunjang Urusan Pemerintahan Daerah Provinsi (%)				100.000	405.000.000,00			Meningkatkan Kualitas Reformasi Birokrasi dan Tata Kelola Pemerintahan				405.000.000,00		Cabang Dinas Pendidikan dan Kebudayaan Wilayah Kota Tangerang dan Kota Tangerang Selatan
	1.01.01.1.06	Administrasi Umum Perangkat Daerah	Persentase Ketercapaian Kegiatan Administrasi Umum Perangkat Daerah Pada Cabang Dinas Kota Tangerang, Kota Tangerang Selatan (%)				100	40.000.000.00	(Kota Tangerang, Kota Tangerang Selatan, BANTEN)		Meningkatkan Kualitas dan Daya Saing SDM			100			Cabang Dinas Pendidikan dan Kebudayaan Wilayah Kota Tangerang dan Kota Tangerang Selatan
	1.01.01.1.06.0009	Penyelenggaraan Rapat Koordinasi dan Konsultasi SKPD	Jumlah Laporan Penyelenggaraan Rapat Koordinasi dan Konsultasi SKPD (Laporan)		0	0	60	40.000.000.00	(Kota Tangerang dan Kota Tangsel, BANTEN)	PENDAPATAN ASLI DAERAH (PAD)				60			Cabang Dinas Pendidikan dan Kebudayaan Wilayah Kota Tangerang dan Kota Tangerang Selatan
	1.01.01.1.07	Pengadaan Barang Milik Daerah Penunjang Urusan Pemerintah Daerah						40.000.000.00			Meningkatkan Kualitas Reformasi Birokrasi dan Tata Kelola Pemerintahan				40.000.000.00		Cabang Dinas Pendidikan dan Kebudayaan Wilayah Kota Tangerang dan Kota Tangerang Selatan

NO	KODE	URUSAN/BIDANG URUSAN/PROGRAM/KEGIATAN/ SUB KEGIATAN	INDIKATOR PROGRAM/KEGIATAN/SUB KEGIATAN	Target Akhir Periode RPJMD	REALISASI CAPAIAN RKPD TAHUN 2022	PRAKIRAAN CAPAIAN TARGET RKPD TAHUN 2023	CAPAIAN KINERJA DAN KERANGKA PENDANAAN						KELOMPOK SASARAN	PRAKIRAAN MAJU RENCANA TAHUN 2025		PERANGKAT DAERAH PENANGGUNG JAWAB
							TARGET 2024	PAGU INDIKATIF (Rp)	LOKASI	SUMBER DANA	NASIONAL	DAERAH		TARGET	PAGU INDIKATIF (Rp)	
1	2	3	4	5	6	7	8	9	10	11	12	13	14	15	16	17
	1.01.01.1.07.0011	Pengadaan Sarana dan Prasarana Pendukung Gedung Kantor atau Bangunan Lainnya	Persentase Ketercapaian Kegiatan Pengadaan Barang Milik Daerah Penunjang Urusan Pemerintahan Daerah Pada Cabang Dinas Kota Tangerang, Kota Tangerang Selatan (%)				100	40.000.000,00	(Kota Tangerang, Kota Tangerang Selatan, BANTEN)	PENDAPATAN ASLI DAERAH (PAD)				100	40.000.000,00	Cabang Dinas Pendidikan dan Kebudayaan Wilayah Kota Tangerang dan Kota Tangerang Selatan
			Jumlah Unit Sarana dan Prasarana Pendukung Gedung Kantor atau Bangunan Lainnya yang Disediakan (Unit)		0	0	2		(Kota Tangerang dan Kota Tangsel, BANTEN)					2		Seluruh Pegawai Dinas Pendidikan dan Kebudayaan Provinsi Banten wilayah KCD Kotangsel dan Kota Tangerang
	1.01.01.1.08	Penyediaan Jasa Penunjang Urusan Pemerintahan Daerah	Persentase Ketercapaian Kegiatan Penyediaan Jasa Penunjang Urusan Pemerintahan Daerah Pada Cabang Dinas Kota Tangerang, Kota Tangerang Selatan (%)				100.000	285.000.000,00				Meningkatkan Kualitas Reformasi Birokrasi dan Tata Kelola Pemerintahan			285.000.000,00	Cabang Dinas Pendidikan dan Kebudayaan Wilayah Kota Tangerang dan Kota Tangerang Selatan
	1.01.01.1.08.0002	Penyediaan Jasa Komunikasi, Sumber Daya Air dan Listrik	Jumlah Laporan Penyediaan Jasa Komunikasi, Sumber Daya Air dan Listrik yang Disediakan (Laporan)		0	0	12	25.000.000,00	(Kota Tangerang dan Kota Tangsel, BANTEN)	PENDAPATAN ASLI DAERAH (PAD)				12	25.000.000,00	Cabang Dinas Pendidikan dan Kebudayaan Wilayah Kota Tangerang dan Kota Tangerang Selatan
	1.01.01.1.08.0003	Penyediaan Jasa Peralatan dan Perengkapan Kantor	Jumlah Laporan Penyediaan Jasa Peralatan dan Perengkapan Kantor yang Disediakan (Laporan)		0	0	12	95.496.000,00	(Kota Tangerang dan Kota Tangsel, BANTEN)	PENDAPATAN ASLI DAERAH (PAD)				12	95.496.000,00	Cabang Dinas Pendidikan dan Kebudayaan Wilayah Kota Tangerang dan Kota Tangerang Selatan
	1.01.01.1.08.0004	Penyediaan Jasa Pelayanan Umum Kantor						164.504.000,00	(Kota Tangerang dan Kota Tangsel, BANTEN)	PENDAPATAN ASLI DAERAH (PAD)					164.504.000,00	Cabang Dinas Pendidikan dan Kebudayaan Wilayah Kota Tangerang dan Kota Tangerang Selatan

NO	KODE	URUSAN/BIDANG URUSAN/PROGRAM/KEGIATAN/ SUB KEGIATAN	INDIKATOR PROGRAM/KEGIATAN/SUB KEGIATAN	Target Akhir Periode RPJMD	REALISASI CAPAIAN RKPD TAHUN 2022	PRAKIRAAN CAPAIAN TARGET RKPD TAHUN 2023	CAPAIAN KINERJA DAN KERANGKA PENDANAAN						KELOMPOK SASARAN	PRAKIRAAN MAJU RENCANA TAHUN 2025		PERANGKAT DAERAH PENANGGUNG JAWAB	
							TARGET 2024	PAGU INDIKATIF (Rp)	LOKASI	SUMBER DANA	PRIORITAS			TARGET	PAGU INDIKATIF (Rp)		
											NASIONAL	DAERAH					
1	2	3	4	5	6	7	8	9	10	11	12	13	14	15	16	17	
			Jumlah Laporan Penyediaan Jasa Pelayanan Umum Kantor yang Disediakan (Laporan)		0	0	12		(Kota Tangerang dan Kota Tangsel, BANTEN)	PENDAPATAN ASLI DAERAH (PAD)			Seluruh Pegawai Dinas Pendidikan dan Kebudayaan Provinsi Banten wilayah KCD Kotangsel, Kota Tangerang	12			
	1.01.01.1.09	Pemeliharaan Barang Milik Daerah Penujangan Urusan Pemerintahan Daerah	Persentase Ketercapaian Kegiatan Pemeliharaan Barang Milik Daerah Penujangan Urusan Pemerintahan Daerah Pada Cabang Dinas Kota Tangerang, Kota Tangerang Selatan (%)				100.000	40.000.000,00				Meningkatkan Kualitas Reformasi Birokrasi dan Tata Kelola Pemerintahan			40.000.000,00	Cabang Dinas Pendidikan dan Kebudayaan Wilayah Kota Tangerang dan Kota Tangerang Selatan	
	1.01.01.1.09.0009	Pemeliharaan/Rehabilitasi Gedung Kantor dan Bangunan Lainnya	Jumlah Gedung Kantor dan Bangunan Lainnya yang Dipelihara/Direhabilitasi (Unit)		0	0	4	40.000.000,00	(Kota Tangerang dan Kota Tangsel, BANTEN)	PENDAPATAN ASLI DAERAH (PAD)			Seluruh Pegawai Dinas Pendidikan dan Kebudayaan Provinsi Banten wilayah KCD Kotangsel, Kota Tangerang	4		40.000.000,00	Cabang Dinas Pendidikan dan Kebudayaan Wilayah Kota Tangerang dan Kota Tangerang Selatan
15.	1.01.02	PROGRAM PENGELOLAAN PENDIDIKAN	Angka Partisipasi Sekolah Jenjang Menengah di Wilayah Kota Tangsel, Kota Tangerang (%)				79.070	840.000.000,00				Meningkatkan Kualitas dan Daya Saing SDM			840.000.000,00	Cabang Dinas Pendidikan dan Kebudayaan Wilayah Kota Tangerang dan Kota Tangerang Selatan	
	1.01.02.1.01	Pengelolaan Pendidikan Sekolah Menengah Atas	Persentase Ketercapaian Kegiatan Pengelolaan Pendidikan Sekolah Menengah Atas Cabang Dinas Wilayah Kota Tangerang, Kota Tangerang Selatan (%)				100	280.000.000,00	(Kota Tangerang, Kota Tangerang Selatan, BANTEN)			Meningkatkan Kualitas dan Daya Saing SDM		100	280.000.000,00	Cabang Dinas Pendidikan dan Kebudayaan Wilayah Kota Tangerang dan Kota Tangerang Selatan	
			Persentase Ketercapaian Kegiatan Pengelolaan Pendidikan Sekolah Menengah Atas Cabang Dinas Wilayah Kota Tangerang, Kota Tangerang Selatan (%)				100.000										

NO	KODE	URUSAN/BIDANG URUSAN/PROGRAM/KEGIATAN/ SUB KEGIATAN	INDIKATOR PROGRAM/KEGIATAN/SUB KEGIATAN	Target Akhir Periode RPJMD	REALISASI CAPAIAN RKPD TAHUN 2022	PRAKIRAAN CAPAIAN TARGET RKPD TAHUN 2023	CAPAIAN KINERJA DAN KERANGKA PENDANAAN						KELOMPOK SASARAN	PRAKIRAAN MAJU RENCANA TAHUN 2025		PERANGKAT DAERAH PENANGGUNG JAWAB
							TARGET 2024	PAGU INDIKATIF (Rp)	LOKASI	SUMBER DANA	NASIONAL	PRIORITAS DAERAH		TARGET	PAGU INDIKATIF (Rp)	
1	2	3	4	5	6	7	8	9	10	11	12	13	14	15	16	17
1.01.02.1.01.0049		Pembinaan Minat, Bakat dan Kreativitas Siswa	Jumlah Siswa yang Mengikuti Ajang Kompetisi/Lomba Akademik dan Non Akademik (Peserta Didik)		0	0	150	40.000.000,00	(Kota Tangerang dan Kota Tangsel, BANTEN)	PENDAPATAN ASLI DAERAH (PAD)	Meningkatkan Sumber Daya Manusia Berkualitas dan Berdaya Saing		Peserta Didik, Tenaga Pendidik dan Kependidikan	150	40.000.000,00	Cabang Dinas Pendidikan dan Kebudayaan Wilayah Kota Tangerang dan Kota Tangerang Selatan
1.01.02.1.01.0051		Pengembangan Karir Pendidik dan Tenaga Kependidikan Pada Satuan Pendidikan Sekolah Menengah Atas	Jumlah Pendidik dan Tenaga Kependidikan yang Mendapatkan Fasilitas Kenaikan Pangkat/Golongan, Pemberian Promosi, Peningkatan Kompetensi dan Kualifikasi (Orang)		0	0	100	80.000.000,00	(Kota Tangerang dan Kota Tangsel, BANTEN)	PENDAPATAN ASLI DAERAH (PAD)	Meningkatkan Sumber Daya Manusia Berkualitas dan Berdaya Saing		Peserta Didik, Tenaga Pendidik dan Kependidikan	100	80.000.000,00	Cabang Dinas Pendidikan dan Kebudayaan Wilayah Kota Tangerang dan Kota Tangerang Selatan
1.01.02.1.01.0061		Sosialisasi dan Advokasi Kebijakan Bidang Pendidikan	Jumlah kegiatan sosialisasi dan advokasi kebijakan di bidang Pendidikan yang dilaksanakan (Dokumen)		0	0	1	80.000.000,00	(Kota Tangerang dan Kota Tangsel, BANTEN)	PENDAPATAN ASLI DAERAH (PAD)	Meningkatkan Sumber Daya Manusia Berkualitas dan Berdaya Saing		Peserta Didik, Tenaga Pendidik dan Kependidikan	1	80.000.000,00	Cabang Dinas Pendidikan dan Kebudayaan Wilayah Kota Tangerang dan Kota Tangerang Selatan
1.01.02.1.01.0075		Bimbingan Teknis, Pelatihan, dan/atau Magang/PKL untuk Peningkatan Kapasitas Bidang Pendidikan	Jumlah Peserta Bimbingan Teknis, Pelatihan, dan/atau Magang/PKL untuk Peningkatan Kapasitas Bidang Pendidikan yang dilaksanakan (Orang)		0	0	100	80.000.000,00	(Kota Tangerang dan Kota Tangsel, BANTEN)	PENDAPATAN ASLI DAERAH (PAD)	Meningkatkan Sumber Daya Manusia Berkualitas dan Berdaya Saing	Meningkatkan Kualitas dan Daya Saing SDM	Peserta Didik, Tenaga Pendidik dan Kependidikan	100	80.000.000,00	Cabang Dinas Pendidikan dan Kebudayaan Wilayah Kota Tangerang dan Kota Tangerang Selatan
1.01.02.1.02		Pengelolaan Pendidikan Sekolah Menengah Kejuruan	Persentase Ketercapaian Kegiatan Pengelolaan Pendidikan Sekolah Menengah Kejuruan Pada Cabang Dinas Wilayah Kota Tangerang, Kota Tangerang Selatan (%)				100.000	280.000.000,00							280.000.000,00	Cabang Dinas Pendidikan dan Kebudayaan Wilayah Kota Tangerang dan Kota Tangerang Selatan
1.01.02.1.02.0041		Pembinaan Minat, Bakat dan Kreativitas Siswa						40.000.000,00			Meningkatkan Sumber Daya Manusia Berkualitas dan Berdaya Saing				40.000.000,00	Cabang Dinas Pendidikan dan Kebudayaan Wilayah Kota Tangerang dan Kota Tangerang Selatan

NO	KODE	URUSAN/BIDANG URUSAN/PROGRAM/KEGIATAN/ SUB KEGIATAN	INDIKATOR PROGRAM/KEGIATAN/SUB KEGIATAN	Target Akhir Periode RPJMD	REALISASI CAPAIAN RKPD TAHUN 2022	PRAKIRAAN CAPAIAN TARGET RKPD TAHUN 2023	CAPAIAN KINERJA DAN KERANGKA PENDANAAN						KELompok Sasaran	PRAKIRAAN MAJU RENCANA TAHUN 2025		PERANGKAT DAERAH PENANGGUNG JAWAB
							TARGET 2024	PAGU INDIKATIF (Rp)	LOKASI	SUMBER DANA	NASIONAL	PRIORITAS DAERAH		TARGET	PAGU INDIKATIF (Rp)	
1	2	3	4	5	6	7	8	9	10	11	12	13	14	15	16	17
1.01.02.1.02.0043		Pengembangan Karir Pendidik dan Tenaga Kependidikan pada Satuan Pendidikan Sekolah Menengah Kejuruan	Jumlah Siswa yang Mengikuti Ajang Kompetisi/Lomba Akademik dan Non Akademik (Peserta Didik) Jumlah Pendidik dan Tenaga Kependidikan yang Mendapatkan Fasilitas Kenaikan Pangkat/Golongan, Pemberian Promosi, Peningkatan Kompetensi dan Kualifikasi (Orang)	0	0	150	80.000.000,00	(Kota Tangerang dan Kota Tangsel, KAB. PANDEGLANG)	PENDAPATAN ASLI DAERAH (PAD)	Meningkatkan Sumber Daya Manusia Berkualitas dan Berdaya Saing		Peserta Didik, Tenaga Pendidik dan Kependidikan	150	80.000.000,00	Cabang Dinas Pendidikan dan Kebudayaan Wilayah Kota Tangerang dan Kota Tangerang Selatan	
1.01.02.1.02.0054		Sosialisasi dan Advokasi Kebijakan Bidang Pendidikan	Jumlah kegiatan sosialisasi dan advokasi kebijakan di bidang Pendidikan yang dilaksanakan (Dokumen)	0	0	1	80.000.000,00	(Kota Tangerang dan Kota Tangsel, BANTEN)	PENDAPATAN ASLI DAERAH (PAD)	Meningkatkan Sumber Daya Manusia Berkualitas dan Berdaya Saing		Peserta Didik, Tenaga Pendidik dan Kependidikan	1	80.000.000,00	Cabang Dinas Pendidikan dan Kebudayaan Wilayah Kota Tangerang dan Kota Tangerang Selatan	
1.01.02.1.02.0073		Bimbingan Teknis, Pelatihan, dan/atau Magang/PKL untuk Peningkatan Kapasitas Bidang Pendidikan	Jumlah Peserta Bimbingan Teknis, Pelatihan, dan/atau Magang/PKL untuk Peningkatan Kapasitas Bidang Pendidikan yang dilaksanakan (Orang)	0	0	100	280.000.000,00	(Kota Tangerang dan Kota Tangsel, BANTEN)	PENDAPATAN ASLI DAERAH (PAD)	Meningkatkan Sumber Daya Manusia Berkualitas dan Berdaya Saing		Peserta Didik, Tenaga Pendidik dan Kependidikan	100	280.000.000,00	Cabang Dinas Pendidikan dan Kebudayaan Wilayah Kota Tangerang dan Kota Tangerang Selatan	
1.01.02.1.03		Pengelolaan Pendidikan Khusus	Persentase Ketercapaian Kegiatan Pengelolaan Pendidikan Khusus Cabang Dinas Wilayah Kota Tangerang, Kota Tangerang Selatan (%)	100.000			280.000.000,00				Meningkatkan Kualitas dan Daya Saing SDM			280.000.000,00	Cabang Dinas Pendidikan dan Kebudayaan Wilayah Kota Tangerang dan Kota Tangerang Selatan	
1.01.02.1.03.0048		Pembinaan Minat, Bakat dan Kreativitas Siswa	Jumlah Siswa yang Mengikuti Ajang Kompetisi/Lomba Akademik dan Non Akademik (Peserta Didik)	0	0	50	40.000.000,00	(Kota Tangerang dan Kota Tangsel, BANTEN)	PENDAPATAN ASLI DAERAH (PAD)	Meningkatkan Sumber Daya Manusia Berkualitas dan Berdaya Saing		Peserta Didik, Tenaga Pendidik dan Kependidikan	50	40.000.000,00	Cabang Dinas Pendidikan dan Kebudayaan Wilayah Kota Tangerang dan Kota Tangerang Selatan	

NO	KODE	URUSAN/BIDANG URUSAN/PROGRAM/KEGIATAN/ SUB KEGIATAN	INDIKATOR PROGRAM/KEGIATAN/SUB KEGIATAN	Target Akhir Periode RPJMD	REALISASI CAPAIAN RKPD TAHUN 2022	PRAKIRAAN CAPAIAN TARGET RKPD TAHUN 2023	CAPAIAN KINERJA DAN KERANGKA PENDANAAN						KELOMPOK SASARAN	PRAKIRAAN MAJU RENCANA TAHUN 2025		PERANGKAT DAERAH PENANGGUNG JAWAB
							TARGET 2024	PAGU INDIKATIF (Rp)	LOKASI	SUMBER DANA	NASIONAL	PRIORITAS DAERAH		TARGET	PAGU INDIKATIF (Rp)	
1	1.01.02.1.03.0050	Pengembangan Karir Pendidik dan Tenaga Kependidikan pada Satuan Pendidikan Khusus	Jumlah Pendidik dan Tenaga Kependidikan yang Mendapatkan Fasilitas Kenaikan Pangkat/Coloran, Pemberian Promosi, Peningkatan Kompetensi dan Kualifikasi (Orang)	5	0	0	8	80.000.000,00	(Kota Tangerang dan Kota Tangsel, BANTEV)	PENDAPATAN ASLI DAERAH (PAD)	Meningkatkan Sumber Daya Manusia Berkualitas dan Berdaya Saing	13	15	16	17	Cabang Dinas Pendidikan dan Kebudayaan Wilayah Kota Tangerang dan Kota Tangerang Selatan
	1.01.02.1.03.0060	Sosialisasi dan Advokasi Kebijakan Bidang Pendidikan	Jumlah kegiatan sosialisasi dan advokasi kebijakan di bidang Pendidikan yang dilaksanakan (Dokumen)		0	0	2	80.000.000,00	(Kota Tangerang dan Kota Tangsel, BANTEV)	PENDAPATAN ASLI DAERAH (PAD)	Meningkatkan Sumber Daya Manusia Berkualitas dan Berdaya Saing		2			Cabang Dinas Pendidikan dan Kebudayaan Wilayah Kota Tangerang dan Kota Tangerang Selatan
	1.01.02.1.03.0073	Bimbingan Teknis, Pelatihan, dan/atau Magang/PKL untuk Peningkatan Kapasitas Bidang Pendidikan	Jumlah Peserta Bimbingan Teknis, Pelatihan, dan/atau Magang/PKL untuk Peningkatan Kapasitas Bidang Pendidikan yang dilaksanakan (Orang)		0	0	50	80.000.000,00	(Kota Tangerang dan Kota Tangsel, BANTEV)	PENDAPATAN ASLI DAERAH (PAD)	Meningkatkan Sumber Daya Manusia Berkualitas dan Berdaya Saing		50			Cabang Dinas Pendidikan dan Kebudayaan Wilayah Kota Tangerang dan Kota Tangerang Selatan
16.	1.01.01	PROGRAM PENUNJANG URUSAN PEMERINTAHAN DAERAH PROVINSI	Persentase Ketercapaian dari Seluruh Kegiatan pada Program Penunjang Urusan Pemerintahan Daerah Provinsi (%)				100.000	420.000.000,00			Meningkatkan Kualitas Reformasi Birokrasi dan Tata Kelola Pemerintahan			420.000.000,00		UPTD Taman Budaya dan Museum
	1.01.01.1.06	Administrasi Umum Perangkat Daerah	Persentase Ketercapaian Kegiatan Administrasi Umum Perangkat Daerah Pada UPTD Taman Budaya dan Museum (%)				100.000	40.000.000,00			Meningkatkan Kualitas Reformasi Birokrasi dan Tata Kelola Pemerintahan			40.000.000,00		UPTD Taman Budaya dan Museum
	1.01.01.1.06.0009	Penyelenggaraan Rapat Koordinasi dan Konsultasi SKPD						40.000.000,00						40.000.000,00		UPTD Taman Budaya dan Museum

NO	KODE	URUSAN/BIDANG URUSAN/PROGRAM/KEGIATAN/ SUB KEGIATAN	INDIKATOR PROGRAM/KEGIATAN/SUB KEGIATAN	Target Akhir Periode RPJMD	REALISASI CAPAIAN RKPD TAHUN 2022	PRAKIRAAN CAPAIAN TARGET RKPD TAHUN 2023	CAPAIAN KINERJA DAN KERANGKA PENDANAAN						KELOMPOK SASARAN	PRAKIRAAN MAJU RENCANA TAHUN 2025		PERANGKAT DAERAH PENANGGUNG JAWAB	
							TARGET 2024	PAGU INDIKATIF (Rp)	LOKASI	SUMBER DANA	NASIONAL	DAERAH		TARGET	PAGU INDIKATIF (Rp)		
1	2	3	4	5	6	7	8	9	10	11	12	13	14	15	16	17	
			Jumlah Laporan Penyelenggaraan Rapat Koordinasi dan Konsultasi SKPD (Laporan)		0.00	0.00	9.00		(Kota Serang, BANTEN)	PENDAPATAN ASLI DAERAH (PAD)			Aparatur Sipil Negara (ASN) UPTD Taman Budaya dan Museum	9			
1.01.01.1.07		Pengadaan Barang Milik Daerah Penunjang Urusan Pemerintahan Daerah	Persentase Ketercapaian Kegiatan Pengadaan Barang Milik Daerah Penunjang Urusan Pemerintah Daerah Pada UPTD Taman Budaya dan Museum (%)				100.000	40.000.000,00				Meningkatkan Kualitas Reformasi Birokrasi dan Tata Kelola Pemerintahan			40.000.000,00	UPTD Taman Budaya dan Museum	
1.01.01.1.07.0011		Pengadaan Sarana dan Prasarana Pendukung Gedung Kantor atau Bangunan Lainnya	Jumlah Unit Sarana dan Prasarana Pendukung Gedung Kantor atau Bangunan Lainnya yang Disediakan (Unit)		0.00	0.00	1.00	40.000.000,00	(Kota Serang, BANTEN)	PENDAPATAN ASLI DAERAH (PAD)			Aparatur Sipil Negara (ASN) UPTD Taman Budaya dan Museum	1		40.000.000,00	UPTD Taman Budaya dan Museum
1.01.01.1.08		Penyediaan Jasa Penunjang Urusan Pemerintahan Daerah	Persentase Ketercapaian Kegiatan Penyediaan Jasa Penunjang Urusan Pemerintahan Daerah Pada UPTD Taman Budaya dan Museum (%)				100.000	300.000.000,00				Meningkatkan Kualitas Reformasi Birokrasi dan Tata Kelola Pemerintahan			300.000.000,00	UPTD Taman Budaya dan Museum	
1.01.01.1.08.0002		Penyediaan Jasa Komunikasi, Sumber Daya Air dan Listrik	Jumlah Laporan Penyediaan Jasa Komunikasi, Sumber Daya Air dan Listrik yang Disediakan (Laporan)		0.00	0.00	12.00	50.000.000,00	(Kota Serang, BANTEN)	PENDAPATAN ASLI DAERAH (PAD)			seluruh Pegawai UPTD Taman Budaya dan Museum	12		50.000.000,00	UPTD Taman Budaya dan Museum
1.01.01.1.08.0003		Penyediaan Jasa Peralatan dan Perlengkapan Kantor	Jumlah Laporan Penyediaan Jasa Peralatan dan Perlengkapan Kantor yang Disediakan (Laporan)		0.00	0.00	12.00	200.000.000,00	(Kota Serang, BANTEN)	PENDAPATAN ASLI DAERAH (PAD)			Seluruh Pegawai UPTD Taman Budaya dan Museum	12		200.000.000,00	UPTD Taman Budaya dan Museum
1.01.01.1.08.0004		Penyediaan Jasa Pelayanan Umum Kantor	Jumlah Laporan Penyediaan Jasa Pelayanan Umum Kantor yang Disediakan (Laporan)		0.00	0.00	1.00	50.000.000,00	(Kota Serang, BANTEN)	PENDAPATAN ASLI DAERAH (PAD)			Seluruh Pegawai UPTD Taman Budaya dan Museum	1		50.000.000,00	UPTD Taman Budaya dan Museum
1.01.01.1.09		Pemeliharaan Barang Milik Daerah Penunjang Urusan Pemerintahan Daerah					40.000.000,00	40.000.000,00				Meningkatkan Kualitas Reformasi Birokrasi dan Tata Kelola Pemerintahan			40.000.000,00	UPTD Taman Budaya dan Museum	

NO	KODE	URUSAN/BIDANG URUSAN/PROGRAM/KEGIATAN/ SUB KEGIATAN	INDIKATOR PROGRAM/KEGIATAN/SUB KEGIATAN	Target Akhir Periode RPJMD	REALISASI CAPAIAN RKPD TAHUN 2022	PRAKIRAAN CAPAIAN TARGET RKPD TAHUN 2023	CAPAIAN KINERJA DAN KERANGKA PENDANAAN						KELOMPOK SASARAN	PRAKIRAAN MAJU RENCANA TAHUN 2025		PERANGKAT DAERAH PENANGGUNG JAWAB
							TARGET 2024	PAGU INDIKATIF (Rp)	LOKASI	SUMBER DANA	PRIORITAS			TARGET	PAGU INDIKATIF (Rp)	
											NASIONAL	DAERAH				
1	2	3	4	5	6	7	8	9	10	11	12	13	14	15	16	17
1.01.01.1.09.0009		Pemeliharaan/rehabilitasi Gedung Kantor dan Bangunan Lainnya	Persentase Ketercapaian Kegiatan Pemeliharaan Barang Milik Daerah Penunjang Urusan Pemerintahan Daerah Pada UPTD Taman Budaya dan Museum (%) Jumlah Gedung Kantor dan Bangunan Lainnya yang Dipelihara/Direhabilitasi (Unit) Persentase Ketercapaian dari Seluruh Kegiatan pada Program Penunjang Urusan Pemerintahan Daerah Provinsi (%)		0.00	0.00	1.00	40.000.000,00	(Kota Serang, BANTEN)	PENDAPATAN ASLI DAERAH (PAD)			Aparatur Sipil Negara (ASN) UPTD Taman Budaya dan Museum	1	40.000.000,00	UPTD Taman Budaya dan Museum
1.01.01.1.06		Administrasi Umum Perangkat Daerah	Persentase Ketercapaian Kegiatan Administrasi Umum Perangkat Daerah Pada UPTD TIKP-K (%)				100.000	40.000.000,00	(Kab. Pandeglang, BANTEN)			Meningkatkan Kualitas Reformasi Birokrasi dan Tata Kelola Pemerintahan		100	40.000.000,00	UPTD Teknologi, Informasi dan Komunikasi Pendidikan dan Kebudayaan
1.01.01.1.06.0009		Penyelenggaraan Rapat Koordinasi dan Konsultasi SKPD	Jumlah Laporan Penyelenggaraan Rapat Koordinasi dan Konsultasi SKPD (Laporan)		0	0	9	40.000.000,00	(Kab. Pandeglang, BANTEN)	PENDAPATAN ASLI DAERAH (PAD)			Aparatur Sipil Negara (ASN) TIKP-K	9	40.000.000,00	UPTD Teknologi, Informasi dan Komunikasi Pendidikan dan Kebudayaan
1.01.01.1.07		Pengadaan Barang Milik Daerah Penunjang Urusan Pemerintahan Daerah	Persentase Ketercapaian Kegiatan Pengadaan Barang Milik Daerah Penunjang Urusan Pemerintahan Daerah Pada UPTD TIKP-K (%)				100.000	40.000.000,00	(Kab. Pandeglang, BANTEN)			Meningkatkan Kualitas Reformasi Birokrasi dan Tata Kelola Pemerintahan		100	40.000.000,00	UPTD Teknologi, Informasi dan Komunikasi Pendidikan dan Kebudayaan
1.01.01.1.07.0011		Pengadaan Sarana dan Prasarana Pendukung Gedung Kantor atau Bangunan Lainnya	Jumlah Unit Sarana dan Prasarana Pendukung Gedung Kantor atau Bangunan Lainnya yang Disediakan (Unit)		0	0	1	443.483.400,00	(Kab. Pandeglang, BANTEN)	PENDAPATAN ASLI DAERAH (PAD)			Seluruh Pegawai TIKP-K	1	443.483.400,00	UPTD Teknologi, Informasi dan Komunikasi Pendidikan dan Kebudayaan
1.01.01.1.08		Penyediaan Jasa Penunjang Urusan Pemerintahan Daerah														

NO	KODE	URUSAN/BIDANG URUSAN/PROGRAM/KEGIATAN/ SUB KEGIATAN	INDIKATOR PROGRAM/KEGIATAN/SUB KEGIATAN	Target Akhir Periode RPJMD	REALISASI CAPAIAN RKPD TAHUN 2022	PRAKIRAAN CAPAIAN TARGET RKPD TAHUN 2023	CAPAIAN KINERJA DAN KERANGKA PENDANAAN						KELOMPOK SASARAN	PRAKIRAAN MAJU RENCANA TAHUN 2025		PERANGKAT DAERAH PENANGGUNG JAWAB	
							TARGET 2024	PAGU INDIKATIF (Rp)	LOKASI	SUMBER DANA	NASIONAL	DAERAH		TARGET	PAGU INDIKATIF (Rp)		
1	2	3	4	5	6	7	8	9	10	11	12	13	14	15	16	17	
			Persentase Ketercapaian Kegiatan Penyediaan Jasa Penunjang Urusan Pemerintahan Daerah Pada UPTD TIKP-K (%)				100.000		(Kab. Pandeglang, BANTEN)					100			UPTD Teknologi, Informasi dan Komunikasi Pendidikan dan Kebudayaan
	1.01.01.1.08.0002	Penyediaan Jasa Komunikasi, Sumber Daya Air dan Listrik	Jumlah Laporan Penyediaan Jasa Komunikasi, Sumber Daya Air dan Listrik yang Disediakan (Laporan)		0	0	12	100.000.000,00	(Kab. Pandeglang, BANTEN)	PENDAPATAN ASLI DAERAH (PAD)			Seluruh Pegawai TIKP-K	12	100.000.000,00		
	1.01.01.1.08.0003	Penyediaan Jasa Peralatan dan Perengkapan Kantor	Jumlah Laporan Penyediaan Jasa Peralatan dan Perengkapan Kantor yang Disediakan (Laporan)		0	0	12	42.412.400,00	(Kab. Pandeglang, BANTEN)	PENDAPATAN ASLI DAERAH (PAD)			Seluruh Pegawai TIKP-K	12	42.412.400,00		UPTD Teknologi, Informasi dan Komunikasi Pendidikan dan Kebudayaan
	1.01.01.1.08.0004	Penyediaan Jasa Pelayanan Umum Kantor	Jumlah Laporan Penyediaan Jasa Pelayanan Umum Kantor yang Disediakan (Laporan)		0	0	12	301.071.000,00	(Kab. Pandeglang, BANTEN)	PENDAPATAN ASLI DAERAH (PAD)			Seluruh Pegawai TIKP-K	12	301.071.000,00		UPTD Teknologi, Informasi dan Komunikasi Pendidikan dan Kebudayaan
	1.01.01.1.09	Pemeliharaan Barang Milik Daerah Penunjang Urusan Pemerintahan Daerah	Persentase Ketercapaian Kegiatan Pemeliharaan Barang Milik Daerah Penunjang Urusan Pemerintahan Daerah Pada UPTD TIKP-K (%)				100.000	40.000.000,00	(Kab. Pandeglang, BANTEN)			Meningkatkan Kualitas Reformasi Birokrasi dan Tata Kelola Pemerintahan		100	40.000.000,00		UPTD Teknologi, Informasi dan Komunikasi Pendidikan dan Kebudayaan
	1.01.01.1.09.0009	Pemeliharaan/Rehabilitasi Gedung Kantor dan Bangunan Lainnya	Jumlah Gedung Kantor dan Bangunan Lainnya yang Dipelihara/Direhabilitasi (Unit)		0.00	0.00	1.00	40.000.000,00	(Kab. Pandeglang, BANTEN)	PENDAPATAN ASLI DAERAH (PAD)			Aparatur Sipil Negara	1.00	40.000.000,00		UPTD Teknologi, Informasi dan Komunikasi Pendidikan dan Kebudayaan
17.	1.01.02	PROGRAM PENGELOLAAN PENDIDIKAN	Cakupan Ketersediaan dan Penggunaan TIK Pendidikan (%)				50.000	720.000.000,00				Meningkatkan Kualitas dan Daya Saing SDM			720.000.000,00		UPTD Teknologi, Informasi dan Komunikasi Pendidikan dan Kebudayaan

NO	KODE	URUSAN/BIDANG URUSAN/PROGRAM/KEGIATAN/ SUB KEGIATAN	INDIKATOR PROGRAM/KEGIATAN/SUB KEGIATAN	Target Akhir Periode RPJMD	REALISASI CAPAIAN RKPD TAHUN 2022	PRAKIRAAN CAPAIAN TARGET RKPD TAHUN 2023	CAPAIAN KINERJA DAN KERANGKA PENDANAAN						KELOMPOK SASARAN	PRAKIRAAN MAJU RENCANA TAHUN 2025		PERANGKAT DAERAH PENANGGUNG JAWAB
							TARGET 2024	PAGU INDIKATIF (Rp)	LOKASI	SUMBER DANA	NASIONAL	PRIORITAS DAERAH		TARGET	PAGU INDIKATIF (Rp)	
1	2	3	4	5	6	7	8	9	10	11	12	13	14	15	16	17
1.01.02.1.01	1.01.02.1.01.0058	Pengelolaan Pendidikan Sekolah Menengah Atas	Persentase Ketercapaian Kegiatan Pengelolaan Pendidikan Sekolah Menengah Atas UPTD TIKP-K (%)				100.000	240.000.000.000	(Kab. Pandeglang, BANTEN)			Meningkatkan Kualitas dan Daya Saing SDM		100	240.000.000.000	UPTD Teknologi, Informasi dan Komunikasi Pendidikan dan Kebudayaan
1.01.02.1.01.0057		Pembinaan Penggunaan Teknologi, Informasi dan Komunikasi (TIK) untuk Pendidikan	Jumlah Orang yang Mendapatkan Pembinaan Penggunaan Teknologi, Informasi dan Komunikasi (TIK) untuk Pendidikan (Orang)		0	0	240	80.000.000.000	(Kab. Pandeglang, BANTEN)	PENDAPATAN ASLI DAERAH (PAD)	Meningkatkan Sumber Daya Manusia Berkualitas dan Berdaya Saing		240	80.000.000.000	UPTD Teknologi, Informasi dan Komunikasi Pendidikan dan Kebudayaan	
1.01.02.1.01.0058		Pengembangan konten digital untuk pendidikan	Jumlah konten digital untuk pendidikan yang telah dikembangkan (Konten Digital)		0	0	1	80.000.000.000	(Kab. Pandeglang, BANTEN)	PENDAPATAN ASLI DAERAH (PAD)	Meningkatkan Sumber Daya Manusia Berkualitas dan Berdaya Saing		1	80.000.000.000	UPTD Teknologi, Informasi dan Komunikasi Pendidikan dan Kebudayaan	
1.01.02.1.01.0059		Pelatihan Penggunaan Aplikasi Bidang Pendidikan	Jumlah peserta pelatihan penggunaan aplikasi di bidang pendidikan yang dilaksanakan (Orang)		0	0	240	80.000.000.000	(Kab. Pandeglang, BANTEN)	PENDAPATAN ASLI DAERAH (PAD)	Meningkatkan Sumber Daya Manusia Berkualitas dan Berdaya Saing		240	80.000.000.000	UPTD Teknologi, Informasi dan Komunikasi Pendidikan dan Kebudayaan	
1.01.02.1.02	1.01.02.1.02.0050	Pengelolaan Pendidikan Sekolah Menengah Kejuruan	Persentase Ketercapaian Kegiatan Pengelolaan Pendidikan Sekolah Menengah Kejuruan UPTD TIKP-K (%)				100.000	240.000.000.000	(Kab. Pandeglang, BANTEN)			Meningkatkan Kualitas dan Daya Saing SDM		100	240.000.000.000	UPTD Teknologi, Informasi dan Komunikasi Pendidikan dan Kebudayaan
1.01.02.1.02.0050		Pembinaan Penggunaan Teknologi, Informasi dan Komunikasi (TIK) untuk Pendidikan	Jumlah Orang yang Mendapatkan Pembinaan Penggunaan Teknologi, Informasi dan Komunikasi (TIK) untuk Pendidikan (Orang)		0	0	240	80.000.000.000	(Kab. Pandeglang, BANTEN)	PENDAPATAN ASLI DAERAH (PAD)	Meningkatkan Sumber Daya Manusia Berkualitas dan Berdaya Saing		240	80.000.000.000	UPTD Teknologi, Informasi dan Komunikasi Pendidikan dan Kebudayaan	

NO	KODE	URUSAN/BIDANG URUSAN/PROGRAM/KEGIATAN/ SUB KEGIATAN	INDIKATOR PROGRAM/KEGIATAN/SUB KEGIATAN	Target Akhir Periode RPJMD	REALISASI CAPAIAN RKPD TAHUN 2022	PRAKIRAAN CAPAIAN TARGET RKPD TAHUN 2023	CAPAIAN KINERJA DAN KERANGKA PENDANAAN						KELOMPOK SASARAN	PRAKIRAAN MAJU RENCANA TAHUN 2025		PERANGKAT DAERAH PENANGGUNG JAWAB
							TARGET 2024	PAGU INDIKATIF (Rp)	LOKASI	SUMBER DANA	NASIONAL	DAERAH		TARGET	PAGU INDIKATIF (Rp)	
1	1.01.02.1.02.0051	Pengembangan konten digital untuk pendidikan	Jumlah konten digital untuk pendidikan yang telah dikembangkan (Konten Digital)	5	0	0	8	80.000.000,00	(Kab. Pandeglang, BANTEN)	PENDAPATAN ASLI DAERAH (PAD)	Meningkatkan Sumber Daya Manusia Berkualitas dan Berdaya Saing	12	13	15	16	UPTD Teknologi, Informasi dan Komunikasi Pendidikan dan Kebudayaan
	1.01.02.1.02.0052	Pelatihan Penggunaan Aplikasi Bidang Pendidikan	Jumlah peserta pelatihan penggunaan aplikasi di bidang pendidikan yang dilaksanakan (Orang)		0	0	240	80.000.000,00	(Kab. Pandeglang, BANTEN)	PENDAPATAN ASLI DAERAH (PAD)	Meningkatkan Sumber Daya Manusia Berkualitas dan Berdaya Saing			240	80.000.000,00	UPTD Teknologi, Informasi dan Komunikasi Pendidikan dan Kebudayaan
	1.01.02.1.03	Pengelolaan Pendidikan Khusus	Persentase Ketercapaian Kegiatan Pengelolaan Pendidikan Khusus UPTD TIKP-K (%)				100.000	240.000.000,00	(Kab. Pandeglang, BANTEN)		Meningkatkan Kualitas dan Daya Saing SDM			100	240.000.000,00	UPTD Teknologi, Informasi dan Komunikasi Pendidikan dan Kebudayaan
	1.01.02.1.03.0056	Pembinaan Penggunaan Teknologi, Informasi dan Komunikasi (TIK) untuk Pendidikan	Jumlah Orang yang Mendapatkan Pembinaan Penggunaan Teknologi, Informasi dan Komunikasi (TIK) untuk Pendidikan (Orang)		0	0	240	80.000.000,00	(Kab. Pandeglang, BANTEN)	PENDAPATAN ASLI DAERAH (PAD)	Meningkatkan Sumber Daya Manusia Berkualitas dan Berdaya Saing			240	80.000.000,00	UPTD Teknologi, Informasi dan Komunikasi Pendidikan dan Kebudayaan
	1.01.02.1.03.0057	Pengembangan konten digital untuk pendidikan	Jumlah konten digital untuk pendidikan yang telah dikembangkan (Konten Digital)		0	0	1	80.000.000,00	(Kab. Pandeglang, BANTEN)	PENDAPATAN ASLI DAERAH (PAD)	Meningkatkan Sumber Daya Manusia Berkualitas dan Berdaya Saing			1	80.000.000,00	UPTD Teknologi, Informasi dan Komunikasi Pendidikan dan Kebudayaan
	1.01.02.1.03.0058	Pelatihan Penggunaan Aplikasi Bidang Pendidikan	Jumlah peserta pelatihan penggunaan aplikasi di bidang pendidikan yang dilaksanakan (Orang)		0	0	240	80.000.000,00	(Kab. Pandeglang, KAB. PANDEGLANG)	PENDAPATAN ASLI DAERAH (PAD)	Meningkatkan Sumber Daya Manusia Berkualitas dan Berdaya Saing			240	80.000.000,00	UPTD Teknologi, Informasi dan Komunikasi Pendidikan dan Kebudayaan
	1.02	URUSAN PEMERINTAHAN BIDANG KESEHATAN					577.947.8010,00								673.531.977.322,00	

NO	KODE	URUSAN/BIDANG URUSAN/PROGRAM/KEGIATAN/ SUB KEGIATAN	INDIKATOR PROGRAM/KEGIATAN/SUB KEGIATAN	Target Akhir Periode RPJMD	REALISASI CAPAIAN RKPD TAHUN 2022	PRAKIRAAN CAPAIAN TARGET RKPD TAHUN 2023	CAPAIAN KINERJA DAN KERANGKA PENDANAAN						KELOMPOK SASARAN	PRAKIRAAN MAJU RENCANA TAHUN 2025		PERANGKAT DAERAH PENANGGUNG JAWAB	
							TARGET 2024	PAGU INDIKATIF (Rp)	LOKASI	SUMBER DANA	PRIORITAS NASIONAL	DAERAH		TARGET	PAGU INDIKATIF (Rp)		
1	1.02.01	PROGRAM PENUNJANG URUSAN PEMERINTAHAN DAERAH PROVINSI		5	6	7	8	9	10	11	12	13	14	15	16	17	Dinas Kesehatan
			Persentase Ketercapaian dari Seluruh Kegiatan pada Program Penunjang Urusan Pemerintahan Daerah Provinsi (%)				100.000	77.507.141.178,00				Meningkatkan Kualitas Reformasi Birokrasi dan Tata Kelola Pemerintahan			90.926.484.584,00		Dinas Kesehatan
	1.02.01.1.01	Perencanaan, Penganggaran, dan Evaluasi Kinerja Perangkat Daerah						550.735.000,00				Meningkatkan Kualitas Reformasi Birokrasi dan Tata Kelola Pemerintahan			614.318.700,00		Dinas Kesehatan
	1.02.01.1.01.0001	Penyusunan Dokumen Perencanaan Perangkat Daerah	Persentase Ketercapaian Kegiatan Perencanaan, Penganggaran, dan Evaluasi Kinerja Perangkat Daerah (%)		0.00	3	100.000	194.395.500,00	(8 Kab/Kota, BANTEN)	PENDAPATAN ASLI DAERAH (PAD)			Aparatur Dinkes Prov. Banten	3			Dinas Kesehatan
	1.02.01.1.01.0002	Koordinasi dan Penyusunan Dokumen RKA- SKPD	Jumlah Dokumen Perencanaan Perangkat Daerah (Dokumen)		0.00	2	1	5.000.000,00	(Kecamatan Curug, KOTA SERANG)	PENDAPATAN ASLI DAERAH (PAD)			Aparatur Dinkes Prov. Banten	1	4.000.000,00		Dinas Kesehatan
	1.02.01.1.01.0003	Koordinasi dan Penyusunan Dokumen Perubahan RKA-SKPD	Jumlah Dokumen RKA-SKPD dan Laporan Hasil Koordinasi Penyusunan Dokumen RKA-SKPD (Dokumen)		0.00	2	1	5.000.000,00	(Kecamatan Curug, KOTA SERANG)	PENDAPATAN ASLI DAERAH (PAD)			Aparatur Dinkes Prov. Banten	1	4.000.000,00		Dinas Kesehatan
	1.02.01.1.01.0004	Koordinasi dan Penyusunan DPA-SKPD	Jumlah Dokumen Perubahan RKA-SKPD dan Laporan Hasil Koordinasi Penyusunan Dokumen Perubahan RKA-SKPD (Dokumen)		0.00	2	1	11.000.000,00	(Kecamatan Curug, KOTA SERANG)	PENDAPATAN ASLI DAERAH (PAD)			Aparatur Dinkes Prov. Banten	2	9.000.000,00		Dinas Kesehatan
	1.02.01.1.01.0005	Koordinasi dan Penyusunan Perubahan DPA- SKPD	Jumlah Dokumen Perubahan DPA-SKPD dan Laporan Hasil Koordinasi Penyusunan Dokumen Perubahan DPA-SKPD (Dokumen)		0.00	2	2	11.000.000,00	(Kecamatan Curug, KOTA SERANG)	PENDAPATAN ASLI DAERAH (PAD)			Aparatur Dinkes Prov. Banten	2	9.000.000,00		Dinas Kesehatan
	1.02.01.1.01.0006	Koordinasi dan Penyusunan Laporan Capaian Kinerja dan Ikhtisar Realisasi Kinerja SKPD	Jumlah Dokumen Laporan Capaian Kinerja dan Ikhtisar Realisasi Kinerja SKPD (Dokumen)		0.00	2	2	900.000,00	(Kecamatan Curug, KOTA SERANG)	PENDAPATAN ASLI DAERAH (PAD)			Aparatur Dinkes Prov. Banten	2	900.000,00		Dinas Kesehatan

NO	KODE	URUSAN/BIDANG URUSAN/PROGRAM/KEGIATAN/ SUB KEGIATAN	INDIKATOR PROGRAM/KEGIATAN/SUB KEGIATAN	Target Akhir Periode RPJMD	REALISASI CAPAIAN RKPD TAHUN 2022	PRAKIRAAN CAPAIAN TARGET RKPD TAHUN 2023	CAPAIAN KINERJA DAN KERANGKA PENDANAAN						PRAKIRAAN MAJU RENCANA TAHUN 2025			PERANGKAT DAERAH PENANGGUNG JAWAB
							TARGET 2024	PAGU INDIKATIF (Rp)	LOKASI	SUMBER DANA	NASIONAL	DAERAH	KELOMPOK SASARAN	TARGET	PAGU INDIKATIF (Rp)	
1	2	3	4	5	6	7	8	9	10	11	12	13	14	15	16	17
	1.02.01.1.03.0005	Rekonsiliasi dan Penyusunan Laporan Barang Milik Daerah pada SKPD	Persentase Ketercapaian Kegiatan Administrasi Barang Milik Daerah pada Perangkat Daerah (%)				100.000	16.800.000,00	(Kecamatan Curug, KOTA SERANG)	PENDAPATAN ASLI DAERAH (PAD)				4	20.000.000,00	Dinas Kesehatan
	1.02.01.1.05	Administrasi Kepegawaian Perangkat Daerah	Jumlah Laporan Rekonsiliasi dan Penyusunan Laporan Barang Milik Daerah, pada SKPD (Laporan)	0.00	4		475.000.000,00									Dinas Kesehatan
	1.02.01.1.05.0002	Pengadaan Pakaian Dinas Beserta Atribut Kelengkapannya	Persentase Ketercapaian Kegiatan Administrasi Kepegawaian perangkat daerah (%)				100.000									
	1.02.01.1.05.0009	Pendidikan dan Pelatihan Pegawai Berdasarkan Tugas dan Fungsi	Jumlah Paket Pakaian Dinas Beserta Atribut Kelengkapan (Paket)	0.00	5		362.500.000,00		(Kecamatan Curug, KOTA SERANG)	PENDAPATAN ASLI DAERAH (PAD)				2	147.317.500,00	Dinas Kesehatan
	1.02.01.1.06	Administrasi Umum Perangkat Daerah	Jumlah Pegawai Berdasarkan Tugas dan Fungsi yang Mengikuti Pendidikan dan Pelatihan (Orang)	0.00	40		112.500.000,00		(Kecamatan Curug, KOTA SERANG)	PENDAPATAN ASLI DAERAH (PAD)				15	238.067.500,00	Dinas Kesehatan
	1.02.01.1.06.0001	Penyediaan Komponen Instalasi Listrik/Penerangan Bangunan Kantor	Persentase Ketercapaian Kegiatan Administrasi Umum perangkat daerah (%)				100.000									
	1.02.01.1.06.0002	Penyediaan Peralatan dan Perlengkapan Kantor	Jumlah Paket Komponen Instalasi Listrik/Penerangan Bangunan Kantor yang Disediakan (Paket)	0.00	3		4.932.198.800,00		(Kecamatan Curug, KOTA SERANG)	PENDAPATAN ASLI DAERAH (PAD)				3	109.432.400,00	Dinas Kesehatan
	1.02.01.1.06.0003	Penyediaan Peralatan Rumah Tangga	Jumlah Paket Peralatan dan Perlengkapan Kantor yang Disediakan (Paket)	0.00	3		722.126.000,00		(Kecamatan Curug, KOTA SERANG)	PENDAPATAN ASLI DAERAH (PAD)				3	361.819.935,00	Dinas Kesehatan
			Jumlah Paket Peralatan Rumah Tangga yang Disediakan (Paket)	0.00	3		1.089.410.800,00		(Kecamatan Curug, KOTA SERANG)	PENDAPATAN ASLI DAERAH (PAD)				3	198.735.240,00	Dinas Kesehatan

NO	KODE	URUSAN/BIDANG URUSAN/PROGRAM/KEGIATAN/ SUB KEGIATAN	INDIKATOR PROGRAM/KEGIATAN/SUB KEGIATAN	Target Akhir Periode RPJMD	REALISASI CAPAIAN RKPD TAHUN 2022	PRAKIRAAN CAPAIAN TARGET RKPD TAHUN 2023	CAPAIAN KINERJA DAN KERANGKA PENDANAAN						KELompok Sasaran	PRAKIRAAN MAJU RENCANA TAHUN 2025		PERANGKAT DAERAH PENANGGUNG JAWAB
							TARGET 2024	PAGU INDIKATIF (Rp)	LOKASI	SUMBER DANA	NASIONAL	PRIORITAS DAERAH		TARGET	PAGU INDIKATIF (Rp)	
1	1.02.01.1.06.0004	3	4	5	6	7	8	9	10	11	12	13	14	15	16	17
		Penyediaan Bahan Logistik Kantor	Jumlah Paket Bahan Logistik Kantor yang Disediakan (Paket)		0.00	3.00	4	838.294.000,00	(Kecamatan Curug, KOTA SERANG)	PENDAPATAN ASLI DAERAH (PAD)			Aparatur Dinkes Prov. Banten	3.00	455.347.200,00	Dinas Kesehatan
	1.02.01.1.06.0005	Penyediaan Barang Cetak dan Penggandaan	Jumlah Paket Barang Cetak dan Penggandaan yang Disediakan (Paket)		0.00	3	3	945.753.000,00	(Kecamatan Curug, KOTA SERANG)	PENDAPATAN ASLI DAERAH (PAD)			Aparatur Dinkes Prov. Banten	3	155.436.600,00	Dinas Kesehatan
	1.02.01.1.06.0009	Penyelenggaraan Rapat Koordinasi dan Konsultasi SKPD	Jumlah Laporan Penyelenggaraan Rapat (Koordinasi dan Konsultasi SKPD (Laporan))		0.00	3	2	788.488.000,00	(Kecamatan Curug, KOTA SERANG)	PENDAPATAN ASLI DAERAH (PAD)			Aparatur Dinkes Prov. Banten	2	768.350.000,00	Dinas Kesehatan
	1.02.01.1.06.0010	Penatausahaan Asip Dinamis pada SKPD	Jumlah Dokumen Penatausahaan Asip Dinamis pada SKPD (Dokumen)		0.00	3	3	197.304.000,00	(Kecamatan Curug, KOTA SERANG)	PENDAPATAN ASLI DAERAH (PAD)			Aparatur Dinkes Prov. Banten	3	23.595.000,00	Dinas Kesehatan
	1.02.01.1.07	Pengadaan Barang Milik Daerah Penunjang Urusan Pemerintahan Daerah	Persentase Ketercapaian Kegiatan Pengadaan Barang Milik Daerah Penunjang Urusan Pemerintahan Daerah (%)			100.000		5.946.792.328,00				Meningkatkan Kualitas Reformasi Birokrasi dan Tata Kelola Pemerintahan			4.633.399.518,00	Dinas Kesehatan
	1.02.01.1.07.0006	Pengadaan Peralatan dan Mesin Lainnya	Jumlah Unit Peralatan dan Mesin Lainnya yang Disediakan (Unit)		0.00	3	4	5.946.792.328,00	(Kecamatan Curug, KOTA SERANG)	PENDAPATAN ASLI DAERAH (PAD)			Aparatur Dinkes Prov. Banten	3	1.898.799.518,00	Dinas Kesehatan
	1.02.01.1.07.0011	Pengadaan Sarana dan Prasarana Pendukung Gedung Kantor atau Bangunan Lainnya	Jumlah Unit Sarana dan Prasarana Pendukung Gedung Kantor atau Bangunan Lainnya yang Disediakan (Unit)		0.00	4	3		(Kecamatan Curug, KOTA SERANG)	PENDAPATAN ASLI DAERAH (PAD)			Aparatur Dinkes Prov. Banten	3	2.734.600.000,00	Dinas Kesehatan
	1.02.01.1.08	Penyediaan Jasa Penunjang Urusan Pemerintahan Daerah	Persentase Ketercapaian Kegiatan Penyediaan Jasa Penunjang Urusan Pemerintahan Daerah (%)			100.000		21.047.922.700,00				Meningkatkan Kualitas Reformasi Birokrasi dan Tata Kelola Pemerintahan			37.481.060.097,00	Dinas Kesehatan
	1.02.01.1.08.0002	Penyediaan Jasa Komunikasi, Sumber Daya Air dan Listrik						3.306.516.800,00							1.935.286.540,00	Dinas Kesehatan

NO	KODE	URUSAN/BIDANG URUSAN/PROGRAM/KEGIATAN/ SUB KEGIATAN	INDIKATOR PROGRAM/KEGIATAN/SUB KEGIATAN	Target Akhir Periode RPJMD	REALISASI CAPAIAN RKPD TAHUN 2022	PRAKIRAAN CAPAIAN TARGET RKPD TAHUN 2023	CAPAIAN KINERJA DAN KERANGKA PENDANAAN						KELOMPOK SASARAN	PRAKIRAAN MAJU RENCANA TAHUN 2025		PERANGKAT DAERAH PENANGGUNG JAWAB
							TARGET 2024	PAGU INDIKATIF (Rp)	LOKASI	SUMBER DANA	PRIORITAS			TARGET	PAGU INDIKATIF (Rp)	
											NASIONAL	DAERAH				
1	2	3	4	5	6	7	8	9	10	11	12	13	14	15	16	17
1.02.01.1.08.0004		Penyediaan Jasa Pelayanan Umum Kantor	Jumlah Laporan Penyediaan Jasa Komunikasi, Sumber Daya Air dan Listrik yang Disediakan (Laporan)	0.00	12	12	12	17.741.405.900,00	(Kecamatan Curug, KOTA SERANG)	PENDAPATAN ASLI DAERAH (PAD)			Aparatur Dinkes Prov. Banten	12	35.545.773.557,00	Dinas Kesehatan
1.02.01.1.09		Pemeliharaan Barang Milk Daerah Penujangan Urusan Pemerintahan Daerah	Jumlah Laporan Penyediaan Jasa Pelayanan Umum Kantor yang Disediakan (Laporan)	0.00	12	12	12	3.963.782.600,00	(Kecamatan Curug, KOTA SERANG)	PENDAPATAN ASLI DAERAH (PAD)			Aparatur Dinkes Prov. Banten	12	5.394.515.170,00	Dinas Kesehatan
1.02.01.1.09.0001		Pemeliharaan Barang Milk Daerah Penujangan Urusan Pemerintahan Daerah	Persentase Ketercapaian Kegiatan Pemeliharaan Barang Milk Daerah Penujangan Urusan Pemerintahan Daerah (%)	100.000				76.820.000,00				Meningkatkan Kualitas Reformasi Birokrasi dan Tata Kelola Pemerintahan			92.952.200,00	Dinas Kesehatan
1.02.01.1.09.0002		Penyediaan Jasa Pemeliharaan, Biaya Pemeliharaan dan Pajak Kendaraan Perorangan Dinas atau Kendaraan Dinas Jabatan	Jumlah Kendaraan Perorangan Dinas atau Kendaraan Dinas Jabatan yang Dipelihara dan Dibayarkan Pajaknya (Unit)	0.00	7	7	7	1.736.450.000,00	(Kecamatan Curug, KOTA SERANG)	PENDAPATAN ASLI DAERAH (PAD)			Aparatur Dinkes Prov. Banten	7	1.652.497.000,00	Dinas Kesehatan
1.02.01.1.09.0006		Pemeliharaan Peralatan dan Mesin Lainnya	Jumlah Kendaraan Dinas Operasional atau Lapangan yang Dipelihara dan Dibayarkan Pajak dan Perizinannya (Unit)	0.00	50	50	50	690.512.600,00	(Kecamatan Curug, KOTA SERANG)	PENDAPATAN ASLI DAERAH (PAD)			Aparatur Dinkes Prov. Banten	50	335.453.140,00	Dinas Kesehatan
1.02.01.1.09.0009		Pemeliharaan/Rehabilitasi Gedung Kantor dan Bangunan Lainnya	Jumlah Gedung Kantor dan Bangunan Lainnya yang Dipelihara/Direhabilitasi (Unit)	0.00	8	8	10	990.000.000,00	(Kecamatan Curug, KOTA SERANG)	PENDAPATAN ASLI DAERAH (PAD)			Aparatur Dinkes Prov. Banten	8	1.875.500.000,00	Dinas Kesehatan
1.02.01.1.09.0010		Pemeliharaan/Rehabilitasi Sarana dan Prasarana Gedung Kantor atau Bangunan Lainnya	Jumlah Sarana dan Prasarana Gedung Kantor atau Bangunan Lainnya yang Dipelihara/Direhabilitasi (Unit)	0.00	3	3	4	260.000.000,00	(Kecamatan Curug, KOTA SERANG)	PENDAPATAN ASLI DAERAH (PAD)			Aparatur Dinkes Prov. Banten	3	314.600.000,00	Dinas Kesehatan
1.02.01.1.09.0011		Pemeliharaan/Rehabilitasi Sarana dan Prasarana Pendukung Gedung Kantor atau Bangunan Lainnya	Jumlah Sarana dan Prasarana Pendukung Gedung Kantor atau Bangunan Lainnya yang Dipelihara/Direhabilitasi (Unit)	0.00	1	1	1	210.000.000,00	(Kecamatan Curug, KOTA SERANG)	PENDAPATAN ASLI DAERAH (PAD)			Aparatur Dinkes Prov. Banten	1	1.123.512.830,00	Dinas Kesehatan

NO	KODE	URUSAN/BIDANG URUSAN/PROGRAM/KEGIATAN/ SUB KEGIATAN	INDIKATOR PROGRAM/KEGIATAN/SUB KEGIATAN	Target Akhir Periode RPJMD	REALISASI CAPAIAN RKPD TAHUN 2022	PRAKIRAAN CAPAIAN TARGET RKPD TAHUN 2023	CAPAIAN KINERJA DAN KERANGKA PENDANAAN						KELOMPOK SASARAN	PRAKIRAAN MAJU RENCANA TAHUN 2025		PERANGKAT DAERAH PENANGGUNG JAWAB
							TARGET 2024	PAGU INDIKATIF (Rp)	LOKASI	SUMBER DANA	NASIONAL	DAERAH		TARGET	PAGU INDIKATIF (Rp)	
1	2	3	4	5	6	7	8	9	10	11	12	13	14	15	16	17
			Jumlah Sarana dan Prasarana Pendukung Gedung Kantor atau Bangunan Lainnya yang Dipelihara/Direhabilitasi (Unit)		0.00	1	1		(Kecamatan Curug, KOTA SERANG)	PENDAPATAN ASLI DAERAH (PAD)			Aparatur Dirikes Prov. Banten	1		
2.	1.02.02	PROGRAM PEMENUHAN UPAYA KESEHATAN PERORANGAN DAN UPAYA KESEHATAN MASYARAKAT	<p>Ketersediaan Fasilitas pelayanan kesehatan tingkat Provinsi yang bermutu (Unit)</p> <p>Persentase Jaminan pelayanan kesehatan bagi masyarakat Miskin (%)</p> <p>Persentase Pemenuhan Obat Publik dan Perbekalan Kesehatan (%)</p> <p>Persentase Pelayanan bagi Penduduk Terdampak Krisis Kesehatan Akibat Bencana dan/latau Berpotensi Bencana Provinsi (%)</p> <p>Persentase Pelayanan Kesehatan bagi Penduduk Terdampak dan Bersiko pada Kondisi Kejadian Luar Biasa (%)</p> <p>Persentase Pelayanan Kasus Penyakit Menular, Penyakit Tidak Menular, dan Kesehatan Jiwa yang Mendapatkan Pelayanan Sesuai Standar (%)</p> <p>Rasio Daya Tampung RS Rujukan (Rasio)</p> <p>Persentase RS rujukan provinsi yang terakreditasi (%)</p> <p>Cakupan Kualitas Keluarga Sehat (%)</p> <p>Persentase Keluarga dengan Akses terhadap Sarana Sanitasi (Jamban) (%)</p>				239.000	468.392.724.732.00				Meningkatkan Kualitas dan Daya Saing SDM			452.783.206.421,00	Dinas Kesehatan
1.02.02.1.01		Penyediaan Fasilitas Pelayanan, Sarana, Prasarana dan Alat Kesehatan untuk UKP Rujukan, UKM dan UKM Rujukan Tingkat Daerah Provinsi	<p>Persentase Ketercapaian Penyediaan Fasilitas Pelayanan, Sarana, Prasarana dan Alat Kesehatan untuk UKP Rujukan, UKM dan UKM Rujukan Tingkat Daerah Provinsi (%)</p>				100.000	75.315.475.932.00				Meningkatkan Kualitas dan Daya Saing SDM			83.419.093.750,00	Dinas Kesehatan
1.02.02.1.01.0026		Pengembangan Rumah Sakit						56.816.315.000.00			Meningkatkan Sumber Daya Manusia Berkualitas dan Berdaya Saing				26.419.093.750,00	Dinas Kesehatan

NO	KODE	URUSAN/BIDANG URUSAN/PROGRAM/KEGIATAN/ SUB KEGIATAN	INDIKATOR PROGRAM/KEGIATAN/SUB KEGIATAN	Target Akhir Periode RPJMD	REALISASI CAPAIAN RKPD TAHUN 2022	PRAKIRAAN CAPAIAN TARGET RKPD TAHUN 2023	CAPAIAN KINERJA DAN KERANGKA PENDANAAN						KELOMPOK SASARAN	PRAKIRAAN MAJU RENCANA TAHUN 2025		PERANGKAT DAERAH PENANGGUNG JAWAB
							TARGET 2024	PAGU INDIKATIF (Rp)	LOKASI	SUMBER DANA	NASIONAL	PRIORITAS DAERAH		TARGET	PAGU INDIKATIF (Rp)	
1	2	3	4	5	6	7	8	9	10	11	12	13	14	15	16	17
	1.02.1.01.0027	Pengadaan Obat, Bahan Habis Pakai, Bahan Medis Habis Pakai., Vaksin, Makanan dan Minuman di Fasilitas Kesehatan	Jumlah Rumah sakit yang ditingkatkan sarana, prasarana, alat kesehatan dan SDM agar sesuai standar jenis pelayanan rumah sakit berdasarkan kelas rumah sakit yang memenuhi rasio tempat tidur terhadap jumlah penduduk minimal 1:1.000 dan/atau dalam rangka peningkatan kapasitas pelayanan rumah sakit (Unit)	0.00	2	2	2	18.499.160.932.00	(Kab. Lebak dan Kab. Pandeglang, BANTEN)	PENDAPATAN ASLI DAERAH (PAD)	Meningkatkan Sumber Daya Manusia Berkualitas dan Berdaya Saing	RS Ciligrang dan RS Labuan	2	57.000.000.000,00	Dinas Kesehatan	
	1.02.1.02.0001	Pengelolaan Pelayanan Kesehatan untuk UKP Rujukan, UKM dan UKM Rujukan Tingkat Daerah Provinsi	Jumlah Obat, Bahan Habis Pakai, Bahan Medis Habis Pakai, Vaksin, Makanan dan Minuman di Fasilitas Kesehatan yang disediakan (Paket)	0.00	4	4	4	389.049.142.800.00	(8 Kab/Kota, BANTEN)	PENDAPATAN ASLI DAERAH (PAD)	Meningkatkan Sumber Daya Manusia Berkualitas dan Berdaya Saing	Puskesmas, Dinkes Kab/Kota, RS Labuan, RS Ciligrang	4	368.309.112.671.00	Dinas Kesehatan	
	1.02.1.02.0002	Pengelolaan Pelayanan Kesehatan bagi Penduduk Terdampak Krisis Kesehatan Akibat Bencana dan/atau Berpotensi Bencana	Persentase Ketercapaian Kegiatan Penyediaan Layanan Kesehatan untuk UKP Rujukan, UKM dan UKM Rujukan Tingkat Daerah Provinsi (%)	0.00	6000	6000	100.000	114.608.000.00	(8 Kab/Kota, BANTEN)	PENDAPATAN ASLI DAERAH (PAD)	Meningkatkan Sumber Daya Manusia Berkualitas dan Berdaya Saing	Dinkes Kab/Kota, Masyarakat	500.00	732.050.000.00	Dinas Kesehatan	
	1.02.1.02.0003	Pengelolaan Pelayanan Kesehatan bagi Penduduk pada Kondisi Kejadian Luar Biasa (KLB)	Jumlah Penduduk yang Mendapatkan Layanan Kesehatan yang Terdampak Krisis Kesehatan Akibat Bencana dan/atau Berpotensi Bencana Provinsi Sesuai Standar (Orang)	0.00	300	300	100.288.000.00	530.081.300.00	(8 Kab/Kota, BANTEN)	PENDAPATAN ASLI DAERAH (PAD)	Meningkatkan Sumber Daya Manusia Berkualitas dan Berdaya Saing	Masyarakat, Dinkes Kab/Kota	300	146.410.000.00	Dinas Kesehatan	
	1.02.1.02.0003	Pengelolaan Pelayanan Kesehatan Ibu dan Anak	Jumlah Dokumen Hasil Pengelolaan Pelayanan Kesehatan Ibu dan Anak (Dokumen)	0.00	3	3	3	878.109.100.00	(8 Kab/Kota, BANTEN)	PENDAPATAN ASLI DAERAH (PAD)	Meningkatkan Sumber Daya Manusia Berkualitas dan Berdaya Saing	Apartur, Dinkes Kab/Kota, Masyarakat	3	878.109.100.00	Dinas Kesehatan	

NO	KODE	URUSAN/BIDANG URUSAN/PROGRAM/KEGIATAN/ SUB KEGIATAN	INDIKATOR PROGRAM/KEGIATAN/SUB KEGIATAN	Target Akhir Periode RPJMD	REALISASI CAPAIAN RKPD TAHUN 2022	PRAKIRAAN CAPAIAN TARGET RKPD TAHUN 2023	CAPAIAN KINERJA DAN KERANGKA PENDANAAN						KELOMPOK SASARAN	PRAKIRAAN MAJU RENCANA TAHUN 2025		PERANGKAT DAERAH PENANGGUNG JAWAB
							TARGET 2024	PAGU INDIKATIF (Rp)	LOKASI	SUMBER DANA	NASIONAL	PRIORITAS DAERAH		TARGET	PAGU INDIKATIF (Rp)	
1	2	3	4	5	6	7	8	9	10	11	12	13	14	15	16	17
1.02.02.1.02.0005		Pengelolaan Pelayanan Kesehatan Usia Lanjut	Jumlah Dokumen Hasil Pengelolaan Pelayanan Kesehatan Usia Lanjut (Dokumen)		0.00	1	1	-	(8 Kab/Kota, BANTEN)	PENDAPATAN ASLI DAERAH (PAD)	Meningkatkan Sumber Daya Manusia Berkualitas dan Berdaya Saing		Aparatur, Dinkes Kab/Kota, Masyarakat	1	122.694.000,00	Dinas Kesehatan
1.02.02.1.02.0006		Pengelolaan Pelayanan Kesehatan Gizi Masyarakat	Jumlah Dokumen Hasil Pengelolaan Pelayanan Kesehatan Gizi Masyarakat (Dokumen)		0.00	2	2	753.250.600,00	(8 Kab/Kota, BANTEN)	PENDAPATAN ASLI DAERAH (PAD)	Meningkatkan Sumber Daya Manusia Berkualitas dan Berdaya Saing		Aparatur, Dinkes Kab/Kota, Masyarakat	2	729.206.500,00	Dinas Kesehatan
1.02.02.1.02.0007		Pengelolaan Pelayanan Kesehatan Kerja dan Olahraga	Jumlah Dokumen Hasil Pengelolaan Pelayanan Kesehatan Kerja dan Olahraga (Dokumen)		0.00	8	8	246.647.400,00	(8 Kab/Kota, BANTEN)	PENDAPATAN ASLI DAERAH (PAD)	Meningkatkan Sumber Daya Manusia Berkualitas dan Berdaya Saing		Aparatur, Dinkes Kab/Kota, Masyarakat	8	1.171.280.000,00	Dinas Kesehatan
1.02.02.1.02.0008		Pengelolaan Pelayanan Kesehatan Lingkungan	Jumlah Dokumen Hasil Pengelolaan Pelayanan Kesehatan Lingkungan (Dokumen)		0.00	8	8	1.461.859.200,00	(8 Kab/Kota, BANTEN)	PENDAPATAN ASLI DAERAH (PAD)	Meningkatkan Sumber Daya Manusia Berkualitas dan Berdaya Saing		Aparatur, Dinkes Kab/Kota, Masyarakat	8	1.509.256.650,00	Dinas Kesehatan
1.02.02.1.02.0010		Pengelolaan Pelayanan Kesehatan Tradisional, Akupunktur, Asuhan Mandiri dan Tradisional Lainnya	Jumlah Dokumen Hasil Pengelolaan Pelayanan Kesehatan Tradisional, Akupunktur, Asuhan Mandiri dan Tradisional Lainnya (Dokumen)		0.00	2	2	5.500.051.100,00	(8 Kab/Kota, BANTEN)	PENDAPATAN ASLI DAERAH (PAD)	Meningkatkan Sumber Daya Manusia Berkualitas dan Berdaya Saing		Aparatur, Dinkes Kab/Kota, Masyarakat	2	211.341.020,00	Dinas Kesehatan
1.02.02.1.02.0011		Pengelolaan Pelayanan Kesehatan Penyakit Menular dan Tidak Menular	Jumlah Dokumen Hasil Pengelolaan Pelayanan Kesehatan Penyakit Menular dan Tidak Menular (Dokumen)		0.00	11	11	98.113.000,00	(8 Kab/Kota, BANTEN)	PENDAPATAN ASLI DAERAH (PAD)	Meningkatkan Sumber Daya Manusia Berkualitas dan Berdaya Saing		Aparatur, Dinkes Kab/Kota, Masyarakat	11	162.382.000,00	Dinas Kesehatan
1.02.02.1.02.0012		Pengelolaan Pelayanan Kesehatan Haji	Jumlah Dokumen Hasil Pengelolaan Pelayanan Kesehatan Haji (Dokumen)		0.00	8	8		(8 Kab/Kota, BANTEN)	PENDAPATAN ASLI DAERAH (PAD)	Meningkatkan Sumber Daya Manusia Berkualitas dan Berdaya Saing		Aparatur, Dinkes Kab/Kota, Masyarakat	8		Dinas Kesehatan

NO	KODE	URUSAN/BIDANG URUSAN/PROGRAM/KEGIATAN/ SUB KEGIATAN	INDIKATOR PROGRAM/KEGIATAN/SUB KEGIATAN	Target Akhir Periode RPJMD	REALISASI CAPAIAN RKPD TAHUN 2022	PRAKIRAAN CAPAIAN TARGET RKPD TAHUN 2023	CAPAIAN KINERJA DAN KERANGKA PENDANAAN						KELOMPOK SASARAN	PRAKIRAAN MAJU RENCANA TAHUN 2025		PERANGKAT DAERAH PENANGGUNG JAWAB	
							TARGET 2024	PAGU INDIKATIF (Rp)	LOKASI	SUMBER DANA	NASIONAL	PRIORITAS DAERAH		TARGET	PAGU INDIKATIF (Rp)		
1	1.02.02.1.02.0013	Pengelolaan Pelayanan Kesehatan Orang dengan Masalah Kesehatan Jiwa (ODMK)	Jumlah Dokumen Hasil Pengelolaan Pelayanan Kesehatan Orang dengan Masalah Kesehatan Jiwa (ODMK) (Dokumen)	5	0.00	7	8	1.933.936.400,00	(8 Kab/Kota, BANTEN)	11	12	13	14	15	16	17	Dinas Kesehatan
	1.02.02.1.02.0014	Pengelolaan Pelayanan Kesehatan Orang dengan Kecanduan NAPZA	Jumlah Penyalahguna NAPZA yang Mendapatkan Rehabilitasi Medis (Orang)		0.00	27	189	711.332.000,00	(8 Kab/Kota, BANTEN)	PENDAPATAN ASLI DAERAH (PAD)	Meningkatkan Sumber Daya Manusia Berkualitas dan Berdaya Saing	Meningkatkan Sumber Daya Manusia Berkualitas dan Berdaya Saing	Aparatur, Dinkes Kab/Kota, Masyarakat	8.00	1.210.000.000,00	Dinas Kesehatan	
	1.02.02.1.02.0016	Pengelolaan Jaminan Kesehatan Masyarakat	Jumlah Dokumen Hasil Pengelolaan Jaminan Kesehatan Masyarakat (Dokumen)		0.00	3	3	376.693.249.500,00	(8 Kab/Kota, BANTEN)	PENDAPATAN ASLI DAERAH (PAD)	Meningkatkan Sumber Daya Manusia Berkualitas dan Berdaya Saing	Meningkatkan Sumber Daya Manusia Berkualitas dan Berdaya Saing	Aparatur, Dinkes Kab/Kota, Masyarakat	100	351.669.432.000,00	Dinas Kesehatan	
	1.02.02.1.02.0019	Pembinaan Pelaksanaan Upaya Pelayanan Kesehatan	Jumlah Dokumen Hasil Pembinaan Pelaksanaan Upaya Pelayanan Kesehatan (Dokumen)		0.00	2	2	505.403.500,00	(8 Kab/Kota, BANTEN)	PENDAPATAN ASLI DAERAH (PAD)	Meningkatkan Sumber Daya Manusia Berkualitas dan Berdaya Saing	Meningkatkan Sumber Daya Manusia Berkualitas dan Berdaya Saing	Aparatur, Dinkes Kab/Kota, Masyarakat	3	544.866.630,00	Dinas Kesehatan	
	1.02.02.1.02.0020	Verifikasi dan Penilaian Kelayakan Puskesmas untuk Registrasi Puskesmas	Jumlah Dokumen Hasil Pembinaan Pelaksanaan Upaya Pelayanan Kesehatan (Dokumen)		0.00	2	2	159.630.800,00	(8 Kab/Kota, BANTEN)	PENDAPATAN ASLI DAERAH (PAD)	Meningkatkan Sumber Daya Manusia Berkualitas dan Berdaya Saing	Meningkatkan Sumber Daya Manusia Berkualitas dan Berdaya Saing	Puskesmas, Dinkes Kab/Kota	3	358.461.290,00	Dinas Kesehatan	
	1.02.02.1.02.0021	Investigasi Lanjutan Kejadian Ikutan Pasca Imunisasi dan Pemberian Obat Massal oleh Kabupaten/Kota	Jumlah Dokumen Hasil Verifikasi dan Penilaian Kelayakan Puskesmas untuk Registrasi Puskesmas (Dokumen)		0.00	3	3	194.180.000,00	(8 Kab/Kota, BANTEN)	PENDAPATAN ASLI DAERAH (PAD)	Meningkatkan Sumber Daya Manusia Berkualitas dan Berdaya Saing	Meningkatkan Sumber Daya Manusia Berkualitas dan Berdaya Saing	Aparatur, Dinkes Kab/Kota, Masyarakat	8	146.610.981,00	Dinas Kesehatan	
	1.02.02.1.02.0023	Penyediaan dan Pengelolaan Sistem Penanganan Cawat Darurat Terpadu (SPGD)	Jumlah Dokumen Hasil Investigasi Lanjutan Kejadian Ikutan Pasca Imunisasi dan Pemberian Obat Massal oleh Kabupaten/Kota (Dokumen)		0.00	8	8	46.512.000,00	(8 Kab/Kota, BANTEN)	PENDAPATAN ASLI DAERAH (PAD)	Meningkatkan Sumber Daya Manusia Berkualitas dan Berdaya Saing	Meningkatkan Sumber Daya Manusia Berkualitas dan Berdaya Saing	Aparatur, Dinkes Kab/Kota, Masyarakat	8	146.610.981,00	Dinas Kesehatan	

NO	KODE	URUSAN/BIDANG URUSAN/PROGRAM/KEGIATAN/ SUB KEGIATAN	INDIKATOR PROGRAM/KEGIATAN/SUB KEGIATAN	Target Akhir Periode RPJMD	REALISASI CAPAIAN RKPD TAHUN 2022	PRAKIRAAN CAPAIAN TARGET RKPD TAHUN 2023	CAPAIAN KINERJA DAN KERANGKA PENDANAAN						KELOMPOK SASARAN	PRAKIRAAN MAJU RENCANA TAHUN 2025		PERANGKAT DAERAH PENANGGUNG JAWAB
							TARGET 2024	PAGU INDIKATIF (Rp)	LOKASI	SUMBER DANA	NASIONAL	PRIORITAS DAERAH		TARGET	PAGU INDIKATIF (Rp)	
1	2	3	4	5	6	7	8	9	10	11	12	13	14	15	16	17
			Jumlah Public Safety Center (PSC 119) Tersedia, Terkelola dan Terintegrasi dengan Rumah Sakit dalam Satu Sistem Penanganan Gawat Darurat Terpadu (SPGDT) (Unit)		0.00	7	7		(8 Kab/Kota, BANTEN)	PENDAPATAN ASLI DAERAH (PAD)			Aparatur, Dinkes Kab/Kota	7		
	1.02.02.1.04	Penerbitan Izin Rumah Sakit Kelas B dan Fasilitas Pelayanan Kesehatan Tingkat Daerah Provinsi	Persentase Ketercapaian Kegiatan Penerbitan Izin Rumah Sakit Kelas B dan Fasilitas Pelayanan Kesehatan Tingkat Daerah Provinsi (%)				100.000	4.028.106.000,00				Meningkatkan Kualitas dan Daya Saing SDM			1.055.000.000,00	Dinas Kesehatan
	1.02.02.1.04.0001	Pengendalian dan Pengawasan serta Tindak Lanjut Perizinan Rumah Sakit Kelas B dan Fasilitas Pelayanan Kesehatan	Jumlah Rumah Sakit Kelas B dan Fasilitas Pelayanan Kesehatan yang Dikendalikan, Diawasi dan Dilindakanjuti Perizinannya (Unit)		0.00	106	106	539.644.000,00	(8 Kab/Kota, BANTEN)	PENDAPATAN ASLI DAERAH (PAD)		Meningkatkan Sumber Daya Manusia Berkualitas dan Berdaya Saing	RS, Dinkes Kab/Kota	106	423.500.000,00	Dinas Kesehatan
	1.02.02.1.04.0003	Peningkatan Mutu Pelayanan Fasilitas Kesehatan	Jumlah Fasilitas Kesehatan yang Dilakukan Pengukuran Indikator Nasional Mutu (INM) Pelayanan Kesehatan (Unit)		0.00	40	106	3.488.462.000,00	(8 Kab/Kota, BANTEN)	PENDAPATAN ASLI DAERAH (PAD)		Meningkatkan Sumber Daya Manusia Berkualitas dan Berdaya Saing	RS, Dinkes Kab/Kota	106	631.500.000,00	Dinas Kesehatan
3.	1.02.03	PROGRAM PENINGKATAN KAPASITAS SUMBER DAYA MANUSIA KESEHATAN	Jumlah Tenaga Kesehatan dan Tenaga Kesehatan Lainnya yang Direkrut dan Didistribusikan (Orang)				470.000	29.707.788.000,00				Meningkatkan Kualitas dan Daya Saing SDM			125.700.000.000,00	Dinas Kesehatan
	1.02.03.1.01	Perencanaan Kebutuhan Sumber Daya Manusia Kesehatan untuk UKM dan UKP Provinsi	Persentase Ketercapaian Kegiatan Perencanaan Kebutuhan Sumber Daya Manusia Kesehatan untuk UKM dan UKP Provinsi (%)				100.000	29.707.788.000,00				Meningkatkan Kualitas dan Daya Saing SDM			125.700.000.000,00	Dinas Kesehatan
	1.02.03.1.01.0001	Pemenuhan Kebutuhan Sumber Daya Manusia Kesehatan	Jumlah Sumber Daya Manusia Kesehatan yang Memenuhi Standar di Fasilitas Pelayanan Kesehatan (Fasyankes) (Orang)		0.00	470	470	29.219.588.000,00	(8 Kab/Kota, BANTEN)	PENDAPATAN ASLI DAERAH (PAD)			Aparatur, Puskesmas, Dinkes Kab/Kota, RSUD Cilograng, RSUD Labuan	470	125.000.000.000,00	Dinas Kesehatan
	1.02.03.1.01.0002	Distribusi dan Pemerataan Sumber Daya Manusia Kesehatan						488.200.000,00							700.000.000,00	Dinas Kesehatan

NO	KODE	URUSAN/BIDANG URUSAN/PROGRAM/KEGIATAN/ SUB KEGIATAN	INDIKATOR PROGRAM/KEGIATAN/SUB KEGIATAN	Target Akhir Periode RPJMD	REALISASI CAPAIAN RKPD TAHUN 2022	PRAKIRAAN CAPAIAN TARGET RKPD TAHUN 2023	CAPAIAN KINERJA DAN KERANGKA PENDANAAN						KELOMPOK SASARAN	PRAKIRAAN MAJU RENCANA TAHUN 2025		PERANGKAT DAERAH PENANGGUNG JAWAB
							TARGET 2024	PAGU INDIKATIF (Rp)	LOKASI	SUMBER DANA	NASIONAL	PRIORITAS DAERAH		TARGET	PAGU INDIKATIF (Rp)	
1	2	3	4	5	6	7	8	9	10	11	12	13	14	15	16	17
			Jumlah Sumber Daya Manusia Kesehatan yang Terdistribusi (Orang)	0.00	470	(8 Kab/Kota, BANTEN)	PENDAPATAN ASLI DAERAH (PAD)						Aparatur, Puskesmas, Dinkes Kab/Kota, RSUD Ciligrang, RSUD Labuan	470		
4.	1.02.04	PROGRAM SEDIAAN FARMASI, ALAT KESEHATAN DAN MAKANAN MINUMAN	Persentase Pembinaan dan Pengawasan Sarana Distribusi Kefarmasian dan Pengawasan Alat Kesehatan (%) Persentase Pembinaan dan Pengawasan Sarana Perusahaan Rumah Tangga Alat Kesehatan dan PKRT (%)				100.000	224.820.000,00				Meningkatkan Kualitas dan Daya Saing SDM	642.846.465,00			Dinas Kesehatan
	1.02.04.1.01	Penerbitan Pengakuan Pedagang Besar Farmasi (PBF) Cabang dan Cabang Penyalur Alat Kesehatan (PAK)	Persentase Ketercapaian Penerbitan Pengakuan Pedagang Besar Farmasi (PBF) Cabang dan Cabang Penyalur Alat Kesehatan (PAK) (%)				100.000	198.652.000,00				Meningkatkan Kualitas dan Daya Saing SDM	535.251.750,00			Dinas Kesehatan
	1.02.04.1.01.0001	Pengendalian dan Pengawasan serta Tindak Lanjut Penerbitan Pengakuan PBF Cabang dan Cabang PAK	Jumlah PBF Cabang dan Cabang PAK yang Dikendalikan dan Diawasi dalam rangka Penerbitan dan Tindaklanjut Penerbitan Perizinan (Sarana)				55	198.652.000,00	(8 Kab/Kota, BANTEN)		Meningkatkan Sumber Daya Manusia Berkualitas dan Berdaya Saing		PBF, PAK, Dinkes Kab/Kota	55		Dinas Kesehatan
	1.02.04.1.02	Penerbitan Izin Usaha Kecil Obat Tradisional (UKOT)	Persentase Ketercapaian Kegiatan Penerbitan Izn Usaha Kecil Obat Tradisional (UKOT) (%)				100.000	26.168.000,00				Meningkatkan Kualitas dan Daya Saing SDM	107.594.715,00			Dinas Kesehatan
	1.02.04.1.02.0001	Pengendalian dan Pengawasan serta Tindak Lanjut Penerbitan Izn Usaha Kecil Obat Tradisional	Jumlah Usaha Kecil Obat Tradisional yang Dikendalikan dan Diawasi dalam rangka Penerbitan dan Tindaklanjut Penerbitan Izn Usaha Kecil Obat Tradisional (Sarana)				50	26.168.000,00	(8 Kab/Kota, BANTEN)		Meningkatkan Sumber Daya Manusia Berkualitas dan Berdaya Saing		PKRT, Dinkes Kab/Kota	50		Dinas Kesehatan
5.	1.02.05	PROGRAM PEMBERDAYAAN MASYARAKAT BIDANG KESEHATAN	Cakupan Pemberdayaan Masyarakat Bidang Kesehatan Tingkat Daerah Provinsi (Kelompok Masyarakat)				14.000	1.804.280.000,00				Meningkatkan Kualitas dan Daya Saing SDM	3.479.439.852,00			Dinas Kesehatan

NO	KODE	URUSAN/BIDANG URUSAN/PROGRAM/KEGIATAN/ SUB KEGIATAN	INDIKATOR PROGRAM/KEGIATAN/SUB KEGIATAN	Target Akhir Periode RPJMD	REALISASI CAPAIAN RKPD TAHUN 2022	PRAKIRAAN CAPAIAN TARGET RKPD TAHUN 2023	CAPAIAN KINERJA DAN KERANGKA PENDANAAN						KELOMPOK SASARAN	PRAKIRAAN MAJU RENCANA TAHUN 2025		PERANGKAT DAERAH PENANGGUNG JAWAB
							TARGET 2024	PAGU INDIKATIF (Rp)	LOKASI	SUMBER DANA	NASIONAL	DAERAH		TARGET	PAGU INDIKATIF (Rp)	
1	2	3	4	5	6	7	8	9	10	11	12	13	14	15	16	17
1.02.05.1.01		Advokasi, Pemberdayaan, Kemitraan, Peningkatan Peran Serta Masyarakat dan Lintas Sektor Tingkat Daerah Provinsi	Persentase Ketercapaian Kegiatan Advokasi, Pemberdayaan, Kemitraan, Peningkatan Peran Serta Masyarakat dan Lintas Sektor Tingkat Daerah Provinsi (%)				100.000	726.104.400,00				Meningkatkan Kualitas dan Daya Saing SDM		15	1.748.683.213,00	Dinas Kesehatan
1.02.05.1.01.0001		Peningkatan Upaya Advokasi Kesehatan, Pemberdayaan, Pengalangan Kemitraan, Peran serta Masyarakat dan Lintas Sektor Tingkat Daerah Provinsi	Jumlah Dokumen Hasil Advokasi Kesehatan, Pemberdayaan, Pengalangan Kemitraan, Peran serta Masyarakat dan Lintas Sektor Tingkat Daerah Provinsi (Dokumen)		0.00	2	2	726.104.400,00	(8 Kab/Kota, BANTEN)	PENDAPATAN ASLI DAERAH (PAD)	Meningkatkan Sumber Daya Manusia Berkualitas dan Berdaya Saing		Aparatur, Masyarakat, Kelompok Masyarakat, Dinas Kab/Kota	2	1.748.683.213,00	Dinas Kesehatan
1.02.05.1.02			Pelaksanaan Komunikasi Informasi dan Edukasi (KIE) Perilaku Hidup Bersih dan Sehat dalam rangka Promotif Preventif Tingkat Daerah Provinsi				100.000	1.078.175.600,00				Meningkatkan Kualitas dan Daya Saing SDM			1.730.756.639,00	Dinas Kesehatan
1.02.05.1.02.0001		Penyelenggaraan Promosi Kesehatan dan Perilaku Hidup Bersih dan Sehat	Persentase Ketercapaian Kegiatan Pelaksanaan Komunikasi Informasi dan Edukasi (KIE) Perilaku Hidup Bersih dan Sehat dalam rangka Promotif Preventif Tingkat Daerah Provinsi (%)				100.000	1.078.175.600,00			Meningkatkan Sumber Daya Manusia Berkualitas dan Berdaya Saing		Aparatur, Masyarakat, Kelompok Masyarakat, Dinas Kab/Kota	2	1.730.756.639,00	Dinas Kesehatan
6.	1.02.01	PROGRAM PENUNJANG URUSAN PEMERINTAHAN DAERAH PROVINSI	Jumlah Dokumen Hasil Promosi Kesehatan dan Perilaku Hidup Bersih dan Sehat (Dokumen)		0.00	2	2	276.938.183.584,00	(8 Kab/Kota, BANTEN)	PENDAPATAN ASLI DAERAH (PAD)		Meningkatkan Kualitas Reformasi Birokrasi dan Tata Kelola Pemerintahan			299.686.588.000,00	UPT RSUD Banten
1.02.01.1.01		Perencanaan, Penganggaran, dan Evaluasi Kinerja Perangkat Daerah	Persentase Ketercapaian dari Seluruh Kegiatan pada Program Penunjang Urusan Pemerintahan Daerah Provinsi (%)				100									
			Persentase Ketercapaian dari Seluruh Kegiatan pada Program Penunjang Urusan Pemerintahan Daerah Provinsi (%)				100									
								37.404.000,00				Meningkatkan Kualitas Reformasi Birokrasi dan Tata Kelola Pemerintahan			98.820.000,00	UPT RSUD Banten

NO	KODE	URUSAN/BIDANG URUSAN/PROGRAM/KEGIATAN/ SUB KEGIATAN	INDIKATOR PROGRAM/KEGIATAN/SUB KEGIATAN	Target Akhir Periode RPJMD	REALISASI CAPAIAN RKPD TAHUN 2022	PRAKIRAAN CAPAIAN TARGET RKPD TAHUN 2023	CAPAIAN KINERJA DAN KERANGKA PENDANAAN						KELOMPOK SASARAN	PRAKIRAAN MAJU RENCANA TAHUN 2025		PERANGKAT DAERAH PENANGGUNG JAWAB
							TARGET 2024	PAGU INDIKATIF (Rp)	LOKASI	SUMBER DANA	NASIONAL	DAERAH		TARGET	PAGU INDIKATIF (Rp)	
1	2	3	4	5	6	7	8	9	10	11	12	13	14	15	16	17
1.02.01.1.02.0001		Penyediaan Gaji dan Tunjangan ASN	Jumlah Orang yang Menerima Gaji dan Tunjangan ASN (Orang/ Bulan)	213.00	220.00	62.364.000.000,00	(RSUD BANTEN, BANTEN)	PENDAPATAN ASLI DAERAH (PAD)					Aparatur RSUD Banten	220.00	63.000.000.000,00	UPT RSUD Banten
1.02.01.1.02.0002		Penyediaan Administrasi Pelaksanaan Tugas ASN	Jumlah Dokumen Hasil Penyediaan Administrasi Pelaksanaan Tugas ASN (Dokumen)	12.00	12.00	752.820.000,00	(RSUD BANTEN, BANTEN)	PENDAPATAN ASLI DAERAH (PAD)					Aparatur RSUD Banten	12.00	800.000.000,00	UPT RSUD Banten
1.02.01.1.02.0003		Pelaksanaan Penatausahaan dan Pengujian/Verifikasi Keuangan SKPD	Jumlah Dokumen Penatausahaan dan Pengujian/Verifikasi Keuangan SKPD (Dokumen)	2.00	2.00	8.640.000,00	(RSUD BANTEN, BANTEN)	PENDAPATAN ASLI DAERAH (PAD)					Aparatur RSUD Banten	2.00	8.976.000,00	UPT RSUD Banten
1.02.01.1.02.0005		Koordinasi dan Penyusunan Laporan Keuangan Akhir Tahun SKPD	Jumlah Laporan Keuangan Akhir Tahun SKPD dan Laporan Hasil Koordinasi Penyusunan Laporan Keuangan Akhir Tahun SKPD (Laporan)	1.00	1.00	83.214.000,00	(RSUD BANTEN, BANTEN)	PENDAPATAN ASLI DAERAH (PAD)					Aparatur RSUD Banten	1.00	77.814.000,00	UPT RSUD Banten
1.02.01.1.02.0006		Pengelolaan dan Penyajian Bahan Tanggapan Pemeriksaan	Jumlah Dokumen Bahan Tanggapan Pemeriksaan dan Tindak Lanjut (Dokumen)	1.00	1.00	786.500,00	(RSUD BANTEN, BANTEN)	PENDAPATAN ASLI DAERAH (PAD)					Aparatur RSUD Banten	1.00	786.500,00	UPT RSUD Banten
1.02.01.1.02.0007		Koordinasi dan Penyusunan Laporan Keuangan Bulanan/ Triwulanan/Semesteran SKPD	Jumlah Laporan Keuangan Bulanan/ Triwulanan/Semesteran SKPD dan Laporan Koordinasi Penyusunan Laporan Keuangan Bulanan/Triwulanan/Semesteran SKPD (Laporan)	2.00	2.00	33.412.500,00	(RSUD BANTEN, BANTEN)	PENDAPATAN ASLI DAERAH (PAD)					Aparatur RSUD Banten	2.00	1.237.500,00	UPT RSUD Banten
1.02.01.1.02.0008		Penyusunan Pelaporan dan Analisis Prognosis Realisasi Anggaran	Jumlah Dokumen Pelaporan dan Analisis Prognosis Realisasi Anggaran (Dokumen)	2.00	2.00	1.254.000,00	(RSUD BANTEN, BANTEN)	PENDAPATAN ASLI DAERAH (PAD)					Aparatur RSUD Banten	2.00	1.254.000,00	UPT RSUD Banten
1.02.01.1.05		Administrasi Kepegawaian Perangkat Daerah	Persentase Ketercapaian Kegiatan Administrasi Kepegawaian perangkat daerah (%)	100		100.400.000,00	(RSUD BANTEN, BANTEN)					Meningkatkan Kualitas Reformasi Birokrasi dan Tata Kelola Pemerintahan		485.000.000,00	UPT RSUD Banten	
1.02.01.1.05.0002		Pengadaan Pakaian Dinas Beserta Atribut Kelengkapannya				400.000,00	(RSUD BANTEN, BANTEN)								135.000.000,00	UPT RSUD Banten

NO	KODE	URUSAN/BIDANG URUSAN/PROGRAM/KEGIATAN/ SUB KEGIATAN	INDIKATOR PROGRAM/KEGIATAN/SUB KEGIATAN	Target Akhir Periode RPJMD	REALISASI CAPAIAN RKPD TAHUN 2022	PRAKIRAAN CAPAIAN TARGET RKPD TAHUN 2023	CAPAIAN KINERJA DAN KERANGKA PENDANAAN						PRAKIRAAN MAJU RENCANA TAHUN 2025		PERANGKAT DAERAH PENANGGUNG JAWAB	
							TARGET 2024	PAGU INDIKATIF (Rp)	LOKASI	SUMBER DANA	NASIONAL	DAERAH	KELOMPOK SASARAN	TARGET		PAGU INDIKATIF (Rp)
1	2	3	4	5	6	7	8	9	10	11	12	13	14	15	16	17
1.02.01.1.05.0009		Pendidikan dan Pelatihan Pegawai Berdasarkan Tugas dan Fungsi	Jumlah Paket Pakaian Dinas Beserta Atribut Kelengkapan (Paket)	0.00	1.00	1.00	1.00	100.000.000,00	(RSUD BANTEN, BANTEN)	PENDAPATAN ASLI DAERAH (PAD)			Aparatur RSUD Banten	1.00		
			Jumlah Pegawai Berdasarkan Tugas dan Fungsi yang Mengikuti Pendidikan dan Pelatihan (Orang)	6.00	6.00	30.00	30.00	100.000.000,00	(DALAM DAN LUAR BANTEN, BANTEN)	PENDAPATAN ASLI DAERAH (PAD)			Aparatur RSUD Banten	42.00	350.000.000,00	UPT RSUD Banten
1.02.01.1.06		Administrasi Umum Perangkat Daerah						1.300.000,00								
1.02.01.1.06.0001		Penyediaan Komponen Instalasi Listrik/Penerangan Bangunan Kantor	Persentase Ketercapaian Kegiatan Administrasi Umum perangkat daerah (%)	1.00	1.00	100	100	300.000,00	(RSUD BANTEN, BANTEN)			Meningkatkan Kualitas Reformasi Birokrasi dan Tata Kelola Pemerintahan		100		
			Jumlah Paket Komponen Instalasi Listrik/Penerangan Bangunan Kantor yang Disediakan (Paket)	1.00	1.00	1.00	1.00		(RSUD BANTEN, BANTEN)	PENDAPATAN ASLI DAERAH (PAD)			Aparatur RSUD Banten	1.00		
1.02.01.1.06.0004		Penyediaan Bahan Logistik Kantor	Jumlah Paket Bahan Logistik Kantor yang Disediakan (Paket)	0.00	1.00	1.00	1.00	300.000,00	(RSUD BANTEN, BANTEN)	PENDAPATAN ASLI DAERAH (PAD)			Aparatur RSUD Banten	1.00	66.550.000,00	UPT RSUD Banten
1.02.01.1.06.0005		Penyediaan Barang Cetak dan Penggandaan	Jumlah Paket Barang Cetak dan Penggandaan yang Disediakan (Paket)	0.00	2.00	2.00	2.00	400.000,00	(RSUD BANTEN, BANTEN)	PENDAPATAN ASLI DAERAH (PAD)			Aparatur RSUD Banten	2.00	998.250.000,00	UPT RSUD Banten
1.02.01.1.06.0009		Penyelenggaraan Rapat Koordinasi dan Konsultasi SKPD	Jumlah Laporan Penyelenggaraan Rapat Koordinasi dan Konsultasi SKPD (Laporan)	0.00	1.00	1.00	2.00	300.000,00	(DALAM DAN LUAR BANTEN, BANTEN)	PENDAPATAN ASLI DAERAH (PAD)			Aparatur RSUD Banten	2.00	159.720.000,00	UPT RSUD Banten
1.02.01.1.07		Pengadaan Barang Milik Daerah Penunjang Urusan Pemerintahan Daerah						900.000,00							6.421.750.000,00	
1.02.01.1.07.0006		Pengadaan Peralatan dan Mesin Lainnya	Persentase Ketercapaian Kegiatan Pengadaan Barang Milik Daerah Penunjang Urusan Pemerintahan Daerah (%)			100	100	300.000,00	(RSUD BANTEN, BANTEN)					100		
			Jumlah Unit Peralatan dan Mesin Lainnya yang Disediakan (Unit)	0.00	1.00	1.00	1.00	300.000,00	(RSUD BANTEN, BANTEN)	PENDAPATAN ASLI DAERAH (PAD)			Aparatur RSUD Banten	1.00	423.500.000,00	UPT RSUD Banten
1.02.01.1.07.0010		Pengadaan Sarana dan Prasarana Gedung Kantor atau Bangunan Lainnya						300.000,00							998.250.000,00	

NO	KODE	URUSAN/BIDANG URUSAN/PROGRAM/KEGIATAN/ SUB KEGIATAN	INDIKATOR PROGRAM/KEGIATAN/SUB KEGIATAN	Target Akhir Periode RPJMD	REALISASI CAPAIAN RKPD TAHUN 2022	PRAKIRAAN CAPAIAN TARGET RKPD TAHUN 2023	CAPAIAN KINERJA DAN KERANGKA PENDANAAN						PRAKIRAAN MAJU RENCANA TAHUN 2025		PERANGKAT DAERAH PENANGGUNG JAWAB		
							TARGET 2024	PAGU INDIKATIF (Rp)	LOKASI	SUMBER DANA	NASIONAL	DAERAH	KELOMPOK SASARAN	TARGET		PAGU INDIKATIF (Rp)	
1	2		3	4	5	6	7	8	9	10	11	12	13	14	15	16	17
1.02.01.1.07.0011		Pengadaan Sarana dan Prasarana Pendukung Gedung Kantor atau Bangunan Lainnya	Jumlah Unit Sarana dan Prasarana Gedung Kantor atau Bangunan Lainnya yang Disediakan (Unit)		247.00	0.00	3.00			(RSUD BANTEN, BANTEN)	PENDAPATAN ASLI DAERAH (PAD)			Aparatur RSUD Banten	3.00		
		Pengadaan Sarana dan Prasarana Pendukung Gedung Kantor atau Bangunan Lainnya	Jumlah Unit Sarana dan Prasarana Pendukung Gedung Kantor atau Bangunan Lainnya yang Disediakan (Unit)		1.00	1.00	1.00		300.000.000	(RSUD BANTEN, BANTEN)	PENDAPATAN ASLI DAERAH (PAD)			Aparatur RSUD Banten	1.00	5.000.000.000,00	UPT RSUD Banten
1.02.01.1.08		Penyediaan Jasa Penunjang Urusan Pemerintahan Daerah	Persentase Ketercapaian Kegiatan Penyediaan Jasa Penunjang Urusan Pemerintahan Daerah (%)				100		62.430.392.584.00	(RSUD BANTEN, BANTEN)			Meningkatkan Kualitas Reformasi Birokrasi dan Tata Kelola Pemerintahan			55.600.000.000,00	UPT RSUD Banten
1.02.01.1.08.0002		Penyediaan Jasa Komunikasi, Sumber Daya Air dan Listrik	Jumlah Laporan Penyediaan Jasa Komunikasi, Sumber Daya Air dan Listrik yang Disediakan (Laporan)		3.00	3.00	3.00		4.280.400.000.000	(RSUD BANTEN, BANTEN)	PENDAPATAN ASLI DAERAH (PAD)			Aparatur RSUD Banten	3.00	5.600.000.000,00	UPT RSUD Banten
1.02.01.1.08.0004		Penyediaan Jasa Pelayanan Umum Kantor	Jumlah Laporan Penyediaan Jasa Pelayanan Umum Kantor yang Disediakan (Laporan)		1.00	1.00	1.00		58.149.992.584.00	(RSUD BANTEN, BANTEN)	PENDAPATAN ASLI DAERAH (PAD)			Aparatur RSUD Banten	1.00	50.000.000.000,00	UPT RSUD Banten
1.02.01.1.09		Pemeliharaan Barang Milik Daerah Penunjang Urusan Pemerintahan Daerah	Persentase Ketercapaian Kegiatan Pemeliharaan Barang Milik Daerah Penunjang Urusan Pemerintahan (%)				100		1.123.670.000.000	(RSUD BANTEN, BANTEN)			Meningkatkan Kualitas Reformasi Birokrasi dan Tata Kelola Pemerintahan			1.926.500.000,00	UPT RSUD Banten
1.02.01.1.09.0001		Penyediaan Jasa Pemeliharaan, Biaya Pemeliharaan dan Pajak Kendaraan Perorangan Dinas atau Kendaraan Dinas Jabatan	Jumlah Kendaraan Perorangan Dinas atau Kendaraan Dinas Jabatan yang Dipelihara dan Dibayarkan Pajaknya (Unit)		14.00	14.00	14.00		372.510.000.000	(RSUD BANTEN, BANTEN)	PENDAPATAN ASLI DAERAH (PAD)			Aparatur RSUD Banten	14.00	400.000.000,00	UPT RSUD Banten
1.02.01.1.09.0002		Penyediaan Jasa Pemeliharaan, Biaya Pemeliharaan, Pajak dan Perizinan Kendaraan Dinas Operasional atau Lapangan	Jumlah Kendaraan Dinas Operasional atau Lapangan yang Dipelihara dan Dibayarkan Pajak dan Periznannya (Unit)		32.00	32.00	32.00		750.160.000.000	(RSUD BANTEN, BANTEN)	PENDAPATAN ASLI DAERAH (PAD)			Aparatur RSUD Banten	32.00	800.500.000,00	UPT RSUD Banten

NO	KODE	URUSAN/BIDANG URUSAN/PROGRAM/KEGIATAN/ SUB KEGIATAN	INDIKATOR PROGRAM/KEGIATAN/SUB KEGIATAN	Target Akhir Periode RPJMD	REALISASI CAPAIAN RKPD TAHUN 2022	PRAKIRAAN CAPAIAN TARGET RKPD TAHUN 2023	CAPAIAN KINERJA DAN KERANGKA PENDANAAN						KELOMPOK SASARAN	PRAKIRAAN MAJU RENCANA TAHUN 2025		PERANGKAT DAERAH PENANGGUNG JAWAB
							TARGET 2024	PAGU INDIKATIF (Rp)	LOKASI	SUMBER DANA	NASIONAL	DAERAH		TARGET	PAGU INDIKATIF (Rp)	
1	1.02.01.1.09.0006	Pemeliharaan Peralatan dan Mesin Lainnya	Jumlah Peralatan dan Mesin Lainnya yang Dipelihara (Unit)	5	0.00	0.00	8	300.000.000	10	11	12	13	14	15	16	17
	1.02.01.1.09.0009	Pemeliharaan/Rehabilitasi Gedung Kantor dan Bangunan Lainnya	Jumlah Gedung Kantor dan Bangunan Lainnya yang Dipelihara/Direhabilitasi (Unit)	5	0.00	1.00	1.00	400.000.000	(RSUD BANTEN, BANTEN)	PENDAPATAN ASLI DAERAH (PAD)			Aparatur RSUD Banten	1.00	242.000.000.000	UPT RSUD Banten
	1.02.01.1.09.0010	Pemeliharaan/Rehabilitasi Sarana dan Prasarana Gedung Kantor atau Bangunan Lainnya	Jumlah Sarana dan Prasarana Gedung Kantor atau Bangunan Lainnya yang Dipelihara/Direhabilitasi (Unit)	5	0.00	0.00	1.00	300.000.000	(RSUD BANTEN, BANTEN)	PENDAPATAN ASLI DAERAH (PAD)			Aparatur RSUD Banten	1.00	242.000.000.000	UPT RSUD Banten
	1.02.01.1.10	Peningkatan Pelayanan BLUD	Persentase ketercapaian kegiatan pelayanan dan penunjang pelayanan BLUD pada UPT RSUD Banten (%)	8			100	150.000.000.000.000	(RSUD BANTEN, BANTEN)			Meningkatkan Kualitas Reformasi Birokrasi dan Tata Kelola Pemerintahan			170.000.000.000.000	UPT RSUD Banten
	1.02.01.1.10.0001	Pelayanan dan Penunjang Pelayanan BLUD	Jumlah BLUD yang Menyediakan Pelayanan dan Penunjang Pelayanan (Unit Kerja)	8	18.00	18.00	18.00	150.000.000.000.000	(RSUD BANTEN, BANTEN)	PENDAPATAN ASLI DAERAH (PAD)			Aparatur RSUD Banten dan Masyarakat	18.00	170.000.000.000.000	UPT RSUD Banten
7.	1.02.02	PROGRAM PEMENUHAN UPAYA KESEHATAN PERORANGAN DAN UPAYA KESEHATAN MASYARAKAT	Persentase Standar Bagian Penunjang Logistik Sebagai RS Pendidikan pada UPT RSUD Banten (%) Persentase standar bagian penunjang sebagai RS pendidikan pada UPT RSUD Banten (%) Persentase Standar Bagian Penunjang Logistik Sebagai RS Pendidikan pada UPT RSUD Banten (%) Persentase standar bagian penunjang Rekam Medis dan SIM RS sebagai RS pendidikan pada UPT RSUD Banten (%) Persentase standar bagian pelayanan sebagai RS pendidikan pada UPT RSUD Banten (%) Persentase standar bagian pelayanan medis sebagai RS pendidikan pada UPT RSUD Banten (%)	8			100	47.810.101.765.000				Meningkatkan Kualitas dan Daya Saing SDM			52.291.550.000.000	UPT RSUD Banten

VI-77

NO	KODE	URUSAN/BIDANG URUSAN/PROGRAM/KEGIATAN/ SUB KEGIATAN	INDIKATOR PROGRAM/KEGIATAN/SUB KEGIATAN	Target Akhir Periode RPJMD	REALISASI CAPAIAN RKPD TAHUN 2022	PRAKIRAAN CAPAIAN TARGET RKPD TAHUN 2023	CAPAIAN KINERJA DAN KERANGKA PENDANAAN						PRAKIRAAN MAJU RENCANA TAHUN 2025			PERANGKAT DAERAH PENANGGUNG JAWAB
							TARGET 2024	PAGU INDIKATIF (Rp)	LOKASI	SUMBER DANA	NASIONAL	DAERAH	KELOMPOK SASARAN	TARGET	PAGU INDIKATIF (Rp)	
1	2	3	4	5	6	7	8	9	10	11	12	13	14	15	16	17
							100.000									
	1.02.02.1.01	Penyediaan Fasilitas Pelayanan, Sarana, Prasarana dan Alat Kesehatan untuk UKP Rujukan, UKM dan UKM Rujukan Tingkat Daerah Provinsi	Persentase standar bagian pelayanan Keperawatan sebagai RS pendidikian pada UPT RSUD Banten (%)				100	45.940.633.965,00	(RSUD BANTEN, BANTEN)			Meningkatkan Kualitas dan Daya Saing SDM		100	48.400.000.000,00	UPT RSUD Banten
	1.02.02.1.01.0002	Pembangunan Fasilitas Kesehatan Lainnya	Persentase Ketercapaian Penyediaan Fasilitas Pelayanan, Sarana, Prasarana dan Alat Kesehatan untuk UKP Rujukan, UKM dan UKM Rujukan Tingkat Daerah Provinsi (%)					300.000,00			Meningkatkan Sumber Daya Manusia Berkualitas dan Berdaya Saing				500.000.000,00	UPT RSUD Banten
	1.02.02.1.01.0007	Pengembangan Unit Pemeliharaan Fasilitas Kesehatan Regional/Regional Maintenance Center	Jumlah Fasilitas Kesehatan Lainnya yang Dibangun (Unit)		0.00	2.00	1.00	300.000,00	(RSUD BANTEN, BANTEN)	PENDAPATAN ASLI DAERAH (PAD)			Aparatur RSUD Banten dan Masyarakat	1.00	500.000.000,00	UPT RSUD Banten
	1.02.02.1.01.0009	Rehabilitasi dan Pemeliharaan Rumah Sakit	Jumlah Unit Pemeliharaan Fasilitas Kesehatan Regional/Regional Maintenance Center yang Dilakukan (Unit)		0.00	0.00	1	300.000,00	(RSUD BANTEN, BANTEN)	PENDAPATAN ASLI DAERAH (PAD)			Aparatur RSUD Banten dan Masyarakat	1	900.000.000,00	UPT RSUD Banten
	1.02.02.1.01.0010	Pengadaan Alat Kesehatan/Alat Penunjang Medik Fasilitas Layanan Kesehatan	Jumlah Sarana, Prasarana dan Alat Kesehatan yang Dilakukan Rehabilitasi dan Pemeliharaan oleh Rumah Sakit (Unit)		3.00	2.00	1.00	10.000.000.000,00	(RSUD BANTEN, BANTEN)	PENDAPATAN ASLI DAERAH (PAD)			Aparatur RSUD Banten dan Masyarakat	1	5.000.000.000,00	UPT RSUD Banten
	1.02.02.1.01.0013	Pengadaan dan Pemeliharaan Alat Kalibrasi	Jumlah Alat Kesehatan/Alat Penunjang Medik Fasilitas Layanan Kesehatan yang Disediakan (Unit)		4.00	15.00	3.00	1.300.000.000,00	(RSUD BANTEN, BANTEN)	PENDAPATAN ASLI DAERAH (PAD)			Aparatur RSUD Banten dan Masyarakat	3.00	1.300.000.000,00	UPT RSUD Banten
			Jumlah Alat Uji dan Kalibrasi pada Unit Pemeliharaan Fasilitas Kesehatan Regional/Regional Maintenance Center yang Disediakan dan Dipelihara (Unit)		0.00	0.00	1		(RSUD BANTEN, BANTEN)	PENDAPATAN ASLI DAERAH (PAD)			Aparatur RSUD Banten dan Masyarakat	1		

NO	KODE	URUSAN/BIDANG URUSAN/PROGRAM/KEGIATAN/ SUB KEGIATAN	INDIKATOR PROGRAM/KEGIATAN/SUB KEGIATAN	Target Akhir Periode RPJMD	REALISASI CAPAIAN RKPD TAHUN 2022	PRAKIRAAN CAPAIAN TARGET RKPD TAHUN 2023	CAPAIAN KINERJA DAN KERANGKA PENDANAAN						KELOMPOK SASARAN	PRAKIRAAN MAJU RENCANA TAHUN 2025		PERANGKAT DAERAH PENANGGUNG JAWAB	
							TARGET 2024	PAGU INDIKATIF (Rp)	LOKASI	SUMBER DANA	NASIONAL	PRIORITAS DAERAH		TARGET	PAGU INDIKATIF (Rp)		
1	1.02.02.1.01.0016	Pengadaan Barang Penunjang Operasional Rumah Sakit	Jumlah Barang Penunjang Operasional Rumah Sakit yang Disediakan (Unit)	5	32.00	30.00	8	15.833.940.000.00	10	11	12	13	14	15	16	17	UPT RSUD Banten
	1.02.02.1.01.0017	Pemeliharaan Alat Kesehatan/Alat Penunjang Medik Fasilitas Layanan Kesehatan	Jumlah Alat Kesehatan/Alat Penunjang Medik Fasilitas Layanan Kesehatan yang Terpelihara Sesuai Standar (Unit)		15.00	0.00	15.00	300.000.00	(RSUD BANTEN, BANTEN)	PENDAPATAN ASLI DAERAH (PAD)	Meningkatkan Sumber Daya Manusia Berkualitas dan Berdaya Saing		Aparatur RSUD Banten dan Masyarakat	30.00	16.000.000.000.00		UPT RSUD Banten
	1.02.02.1.01.0020	Penyediaan Telemedicine di Fasilitas Pelayanan Kesehatan	Jumlah Fasilitas Pelayanan Kesehatan (Fasyankes) yang Melayani Konsultasi Jarak Jauh Antar Fasyankes Melalui Pelayanan Telemedicine untuk Mendapatkan Akses Pelayanan Kesehatan yang Berkualitas (Unit)		0.00	1.00	1.00	300.000.00	(RSUD BANTEN, BANTEN)	PENDAPATAN ASLI DAERAH (PAD)	Meningkatkan Sumber Daya Manusia Berkualitas dan Berdaya Saing		Aparatur RSUD Banten dan Masyarakat	15.00	200.000.000.00		UPT RSUD Banten
	1.02.02.1.01.0026	Pengembangan Rumah Sakit	Jumlah Rumah sakit yang ditingkatkan sarana, prasarana, alat kesehatan dan SDM agar sesuai standar jenis pelayanan rumah sakit berdasarkan tempat tidur terhadap jumlah penduduk minimal 1.1000 dan/atau dalam rangka meningkatkan kapasitas pelayanan rumah sakit (Unit)		0.00	0.00	1.00	16.665.193.965.00	(RSUD BANTEN, BANTEN)	PENDAPATAN ASLI DAERAH (PAD)	Meningkatkan Sumber Daya Manusia Berkualitas dan Berdaya Saing		Aparatur RSUD Banten dan Masyarakat	1.00	1.000.000.000.00		UPT RSUD Banten
	1.02.02.1.01.0027	Pengadaan Obat, Bahan Habis Pakai, Bahan Medis Habis Pakai,, Vaksin, Makanan dan Minuman di Fasilitas Kesehatan	Jumlah Obat, Bahan Habis Pakai, Bahan Medis Habis Pakai, Vaksin, Makanan dan Minuman di Fasilitas Kesehatan yang disediakan (Paket)		12.00	13.00	13.00		(RSUD BANTEN, BANTEN)	PENDAPATAN ASLI DAERAH (PAD)	Meningkatkan Sumber Daya Manusia Berkualitas dan Berdaya Saing		Aparatur RSUD Banten dan Masyarakat	13.00	20.000.000.000.00		UPT RSUD Banten
	1.02.02.1.02	Penyediaan Layanan Kesehatan untuk UKP Rujukan, UKM dan UKM Rujukan Tingkat Daerah Provinsi	Persentase Ketercapaian Kegiatan Penyediaan Layanan Kesehatan untuk UKP Rujukan, UKM dan UKM Rujukan Tingkat Daerah Provinsi (%)				100	1.665.500.000.00	(RSUD BANTEN, BANTEN)		Meningkatkan Kualitas dan Daya Saing SDM			100	3.066.550.000.00		UPT RSUD Banten

NO	KODE	URUSAN/BIDANG URUSAN/PROGRAM/KEGIATAN/ SUB KEGIATAN	INDIKATOR PROGRAM/KEGIATAN/SUB KEGIATAN	Target Akhir Periode RPJMD	REALISASI CAPAIAN RKPD TAHUN 2022	PRAKIRAAN CAPAIAN TARGET RKPD TAHUN 2023	CAPAIAN KINERJA DAN KERANGKA PENDANAAN						KELOMPOK SASARAN	PRAKIRAAN MAJU RENCANA TAHUN 2025		PERANGKAT DAERAH PENANGGUNG JAWAB
							TARGET 2024	PAGU INDIKATIF (Rp)	LOKASI	SUMBER DANA	NASIONAL	PRIORITAS DAERAH		TARGET	PAGU INDIKATIF (Rp)	
1	1.02.02.1.02.0011	Pengelolaan Pelayanan Kesehatan Penyakit Menular dan Tidak Menular	Jumlah Dokumen Hasil Pengelolaan Pelayanan Kesehatan Penyakit Menular dan Tidak Menular (Dokumen)	5	0.00	1.00	8	5.000.000,00	(RSUD BANTEN, BANTEN)	PENDAPATAN ASLI DAERAH (PAD)	Meningkatkan Sumber Daya Manusia Berkualitas dan Berdaya Saing	12	13	15	16	UPT RSUD Banten
	1.02.02.1.02.0019	Pembinaan Pelaksanaan Upaya Pelayanan Kesehatan	Jumlah Dokumen Hasil Pembinaan Pelaksanaan Upaya Pelayanan Kesehatan (Dokumen)		0.00	1.00	1.00	360.500.000,00	(RSUD BANTEN, BANTEN)	PENDAPATAN ASLI DAERAH (PAD)	Meningkatkan Sumber Daya Manusia Berkualitas dan Berdaya Saing			1.00	466.550.000,00	UPT RSUD Banten
	1.02.02.1.02.0022	Operasional Pelayanan Rumah Sakit	Jumlah Dokumen Operasional Pelayanan Rumah Sakit (Dokumen)		16.00	16.00	16.00	1.300.000.000,00	(RSUD BANTEN, BANTEN)	PENDAPATAN ASLI DAERAH (PAD)	Meningkatkan Sumber Daya Manusia Berkualitas dan Berdaya Saing			16.00	2.500.000.000,00	UPT RSUD Banten
	1.02.02.1.03	Penyelenggaraan Sistem Informasi Kesehatan Secara Terintegrasi	Persentase standar bagian penunjang rekam medis sebagai RS Pendidikan (%)				100	203.967.800,00	(RSUD BANTEN, BANTEN)		Meningkatkan Kualitas dan Daya Saing SDM			100	825.000.000,00	UPT RSUD Banten
	1.02.02.1.03.0002	Pengelolaan Sistem Informasi Kesehatan	Jumlah Dokumen Hasil Pengelolaan Sistem Informasi Kesehatan (Dokumen)		3.00	3.00	3.00	203.967.800,00	(RSUD BANTEN, BANTEN)	PENDAPATAN ASLI DAERAH (PAD)	Meningkatkan Sumber Daya Manusia Berkualitas dan Berdaya Saing			3.00	825.000.000,00	UPT RSUD Banten
8.	1.02.01	PROGRAM PENUNJANG URUSAN PEMERINTAHAN DAERAH PROVINSI	Persentase Ketercapaian dari Seluruh Kegiatan pada Program Penunjang Urusan Pemerintahan Daerah Provinsi (%)				100	107.855.146.036,00			Meningkatkan Kualitas Reformasi Birokrasi dan Tata Kelola Pemerintahan				125.221.467.306,00	UPT RSUD Malingping
	1.02.01.1.01	Perencanaan, Penganggaran, dan Evaluasi Kinerja Perangkat Daerah	Persentase Ketercapaian Kegiatan Perencanaan, Penganggaran, dan Evaluasi Kinerja Perangkat Daerah (%)				100	173.618.000,00	(Jl. Raya Saketi - Malingping Km. 1 Malingping, KAB. LEBAK)		Meningkatkan Kualitas Reformasi Birokrasi dan Tata Kelola Pemerintahan			100	215.829.020,00	UPT RSUD Malingping

NO	KODE	URUSAN/BIDANG URUSAN/PROGRAM/KEGIATAN/ SUB KEGIATAN	INDIKATOR PROGRAM/KEGIATAN/SUB KEGIATAN	Target Akhir Periode RPJMD	REALISASI CAPAIAN RKPD TAHUN 2022	PRAKIRAAN CAPAIAN TARGET RKPD TAHUN 2023	CAPAIAN KINERJA DAN KERANGKA PENDANAAN				KELOMPOK SASARAN		PRAKIRAAN MAJU RENCANA TAHUN 2025		PERANGKAT DAERAH PENANGGUNG JAWAB
							TARGET 2024	PAGU INDIKATIF (Rp)	LOKASI	SUMBER DANA	NASIONAL	DAERAH	TARGET	PAGU INDIKATIF (Rp)	
1	1.02.01.1.01.0001	Penyusunan Dokumen Perencanaan Perangkat Daerah	Jumlah Dokumen Perencanaan Perangkat Daerah (Dokumen)	5	6.00	6.00	18.374.400,00	(Jl. Raya Saketi - Malingping Km. 1 Malingping, KAB. LEBAK)	PENDAPATAN ASLI DAERAH (PAD)	12	13	15	16	17	UPT RSUD Malingping
	1.02.01.1.01.0002	Koordinasi dan Penyusunan Dokumen RKA- SKPD	Jumlah Dokumen RKA- SKPD dan Laporan Hasil Koordinasi Penyusunan Dokumen RKA- SKPD (Dokumen)		1	1	8.476.000,00	(Jl. Raya Saketi - Malingping Km. 1 Malingping, KAB. LEBAK)	PENDAPATAN ASLI DAERAH (PAD)			1	13.007.500,00	UPT RSUD Malingping	
	1.02.01.1.01.0003	Koordinasi dan Penyusunan Dokumen Perubahan RKA- SKPD	Jumlah Dokumen Perubahan RKA- SKPD dan Laporan Hasil Koordinasi Penyusunan Dokumen Perubahan RKA- SKPD (Dokumen)		1.00	1.00	8.476.000,00	(Jl. Raya Saketi - Malingping Km. 1 Malingping, KAB. LEBAK)	PENDAPATAN ASLI DAERAH (PAD)			1.00	13.007.500,00	UPT RSUD Malingping	
	1.02.01.1.01.0004	Koordinasi dan Penyusunan DPA- SKPD	Jumlah Dokumen DPA- SKPD dan Laporan Hasil Koordinasi Penyusunan Dokumen DPA- SKPD (Dokumen)		1.00	1.00	8.052.000,00	(Jl. Raya Saketi - Malingping Km. 1 Malingping, KAB. LEBAK)	PENDAPATAN ASLI DAERAH (PAD)			1.00	8.052.000,00	UPT RSUD Malingping	
	1.02.01.1.01.0005	Koordinasi dan Penyusunan Perubahan DPA- SKPD	Jumlah Dokumen Perubahan DPA- SKPD dan Laporan Hasil Koordinasi Penyusunan Dokumen Perubahan DPA- SKPD (Dokumen)		1.00	1.00	8.052.000,00	(Jl. Raya Saketi - Malingping Km. 1 Malingping, KAB. LEBAK)	PENDAPATAN ASLI DAERAH (PAD)			1.00	8.052.000,00	UPT RSUD Malingping	
	1.02.01.1.01.0006	Koordinasi dan Penyusunan Laporan Capaian Kinerja dan Ikhtisar Realisasi Kinerja SKPD	Jumlah Laporan Capaian Kinerja dan Ikhtisar Realisasi Kinerja SKPD dan Laporan Hasil Koordinasi Penyusunan Laporan Capaian Kinerja dan Ikhtisar Realisasi Kinerja SKPD (Laporan)		12	12	104.187.600,00	(Jl. Raya Saketi - Malingping Km. 1 Malingping, KAB. LEBAK)	PENDAPATAN ASLI DAERAH (PAD)			12	133.477.520,00	UPT RSUD Malingping	
	1.02.01.1.01.0007	Evaluasi Kinerja Perangkat Daerah	Jumlah Laporan Evaluasi Kinerja Perangkat Daerah (Laporan)		5	5	18.000.000,00	(Jl. Raya Saketi - Malingping Km. 1 Malingping, KAB. LEBAK)	PENDAPATAN ASLI DAERAH (PAD)			5	19.965.000,00	UPT RSUD Malingping	
	1.02.01.1.02	Administrasi Keuangan Perangkat Daerah	Persentase Ketercapaian Kegiatan Administrasi Keuangan perangkat daerah (%)				30.926.069.112,00	(Jl. Raya Saketi - Malingping Km. 1 Malingping, KAB. LEBAK)					35.046.912.479,00	UPT RSUD Malingping	Meningkatkan Kualitas Reformasi Birokrasi dan Tata Kelola Pemerintahan

NO	KODE	URUSAN/BIDANG URUSAN/PROGRAM/KEGIATAN/ SUB KEGIATAN	INDIKATOR PROGRAM/KEGIATAN/SUB KEGIATAN	Target Akhir Periode RPJMD	REALISASI CAPAIAN RKPD TAHUN 2022	PRAKIRAAN CAPAIAN TARGET RKPD TAHUN 2023	CAPAIAN KINERJA DAN KERANGKA PENDANAAN						PRAKIRAAN MAJU RENCANA TAHUN 2025		PERANGKAT DAERAH PENANGGUNG JAWAB	
							TARGET 2024	PAGU INDIKATIF (Rp)	LOKASI	SUMBER DANA	NASIONAL	PRIORITAS DAERAH	KELOMPOK SASARAN	TARGET		PAGU INDIKATIF (Rp)
1	1.02.01.1.02.0001	Penyediaan Gaji dan Tunjangan ASN	Jumlah Orang yang Menerima Gaji dan Tunjangan ASN (Orang/ Bulan)	5	97	97	8	9	10	11	12	13	14	15	16	17
	1.02.01.1.02.0002	Penyediaan Administrasi Pelaksanaan Tugas ASN	Jumlah Dokumen Hasil Penyediaan Administrasi Pelaksanaan Tugas ASN (Dokumen)					476.010.000,00	(Jl. Raya Saketi - Malingping Km. 1 Malingping, KAB. LEBAK)	PENDAPATAN ASLI DAERAH (PAD)			Aparatur	97	33.952.206.629,00	UPT RSUD Malingping
	1.02.01.1.02.0003	Pelaksanaan Penatausahaan dan Pengujian/Verifikasi Keuangan SKPD	Jumlah Dokumen Penatausahaan dan Pengujian/Verifikasi Keuangan SKPD (Dokumen)		12	12	12	9.398.400,00	(Jl. Raya Saketi - Malingping Km. 1 Malingping, KAB. LEBAK)	PENDAPATAN ASLI DAERAH (PAD)			Aparatur	12	750.108.040,00	UPT RSUD Malingping
	1.02.01.1.02.0005	Koordinasi dan Penyusunan Laporan Keuangan Akhir Tahun SKPD	Jumlah Laporan Keuangan Akhir Tahun SKPD dan Laporan Hasil Koordinasi Penyusunan Laporan Keuangan Akhir Tahun SKPD (Laporan)		3.00	3.00	3.00	258.396.000,00	(Jl. Raya Saketi - Malingping Km. 1 Malingping, KAB. LEBAK)	PENDAPATAN ASLI DAERAH (PAD)			Aparatur	3.00	9.398.400,00	UPT RSUD Malingping
	1.02.01.1.02.0006	Pengelolaan dan Penyipaan Bahan Tanggapan Pemeriksaan	Jumlah Laporan Keuangan Akhir Tahun SKPD dan Laporan Hasil Koordinasi Penyusunan Laporan Keuangan Akhir Tahun SKPD (Laporan)		4.00	7.00	2.00	3.150.000,00	(Jl. Raya Saketi - Malingping Km. 1 Malingping, KAB. LEBAK)	PENDAPATAN ASLI DAERAH (PAD)			Aparatur	2.00	332.049.410,00	UPT RSUD Malingping
	1.02.01.1.06	Administrasi Umum Perangkat Daerah	Persentase Ketercapaian Kegiatan Administrasi Umum perangkat daerah (%)		1.00	1.00	1.00	1.722.617.400,00					Meningkatkan Kualitas Reformasi Birokrasi dan Tata Kelola Pemerintahan	100	2.089.975.236,00	UPT RSUD Malingping
	1.02.01.1.06.0001	Penyediaan Komponen Instalasi Listrik/Penerangan Bangunan Kantor	Jumlah Paket Komponen Instalasi Listrik/Penerangan Bangunan Kantor yang Disediakan (Paket)		1.00	1.00	1.00	220.345.000,00	(Jl. Raya Saketi - Malingping Km. 1 Malingping, KAB. LEBAK)	PENDAPATAN ASLI DAERAH (PAD)			Aparatur	1.00	220.345.000,00	UPT RSUD Malingping
	1.02.01.1.06.0002	Penyediaan Peralatan dan Perengkapan Kantor	Jumlah Paket Peralatan dan Perengkapan Kantor yang Disediakan (Paket)		1.00	1.00	1.00	456.675.000,00	(Jl. Raya Saketi - Malingping Km. 1 Malingping, KAB. LEBAK)	PENDAPATAN ASLI DAERAH (PAD)			Aparatur	1.00	456.675.000,00	UPT RSUD Malingping
	1.02.01.1.06.0004	Penyediaan Bahan Logistik Kantor	Jumlah Paket Peralatan dan Perengkapan Kantor yang Disediakan (Paket)		1.00	1.00	1.00	54.697.400,00	(Jl. Raya Saketi - Malingping Km. 1 Malingping, KAB. LEBAK)	PENDAPATAN ASLI DAERAH (PAD)			Aparatur	1.00	78.952.500,00	UPT RSUD Malingping

NO	KODE	URUSAN/BIDANG URUSAN/PROGRAM/KEGIATAN/ SUB KEGIATAN	INDIKATOR PROGRAM/KEGIATAN/SUB KEGIATAN	Target Akhir Periode RPJMD	REALISASI CAPAIAN RKPD TAHUN 2022	PRAKIRAAN CAPAIAN TARGET RKPD TAHUN 2023	CAPAIAN KINERJA DAN KERANGKA PENDANAAN				KELOMPOK SASARAN		PRAKIRAAN MAJU RENCANA TAHUN 2025		PERANGKAT DAERAH PENANGGUNG JAWAB	
							TARGET 2024	PAGU INDIKATIF (Rp)	LOKASI	SUMBER DANA	NASIONAL	PRIORITAS DAERAH	TARGET	PAGU INDIKATIF (Rp)		
1	2	3	4	5	6	7	8	9	10	11	12	13	14	15	16	17
1.02.01.1.06.0005		Penyediaan Barang Cetak dan Penggandaan	Jumlah Paket Bahan Logistik Kantor yang Disediakan (Paket)	1	1	1	1	650.000.000,00	(Jl. Raya Saketi - Malingping Km. 1 Malingping, KAB. LEBAK)	PENDAPATAN ASLI DAERAH (PAD)			Aparatur	1		UPT RSUD Malingping
1.02.01.1.06.0009		Penyelenggaraan Rapat Koordinasi dan Konsultasi SKPD	Jumlah Paket Barang Cetak dan Penggandaan yang Disediakan (Paket)	1	1	1	340.900.000,00	(Jl. Raya Saketi - Malingping Km. 1 Malingping, KAB. LEBAK)		PENDAPATAN ASLI DAERAH (PAD)			Aparatur	1	793.979.736,00	UPT RSUD Malingping
1.02.01.1.07		Pengadaan Barang Milik Daerah Penunjang Urusan Pemerintahan Daerah	Jumlah Laporan Penyelenggaraan Rapat Koordinasi dan Konsultasi SKPD (Laporan)	12	12	12	6.099.651.460,00						Aparatur	12	540.023.000,00	UPT RSUD Malingping
1.02.01.1.07.0006		Pengadaan Peralatan dan Mesin Lainnya	Persentase Ketercapaian Kegiatan Pengadaan Barang Milik Daerah Penunjang Urusan Pemerintahan Daerah (%)	100	100	100	971.972.000,00	(Jl. Raya Saketi - Malingping Km. 1 Malingping, KAB. LEBAK)		PENDAPATAN ASLI DAERAH (PAD)			Aparatur	100	971.972.000,00	UPT RSUD Malingping
1.02.01.1.07.0009		Pengadaan Gedung Kantor atau Bangunan Lainnya	Jumlah Unit Gedung Kantor atau Bangunan Lainnya yang Disediakan (Unit)	2	1.00	1.00	4.037.858.160,00	(Jl. Raya Saketi - Malingping Km. 1 Malingping, KAB. LEBAK)		PENDAPATAN ASLI DAERAH (PAD)			Aparatur	0.00	4.037.858.160,00	UPT RSUD Malingping
1.02.01.1.07.0011		Pengadaan Sarana dan Prasarana Pendukung Gedung Kantor atau Bangunan Lainnya	Jumlah Unit Sarana dan Prasarana Pendukung Gedung Kantor atau Bangunan Lainnya yang Disediakan (Unit)	1	1	2	1.089.821.300,00	(Jl. Raya Saketi - Malingping Km. 1 Malingping, KAB. LEBAK)		PENDAPATAN ASLI DAERAH (PAD)			Aparatur	1	2.000.000.000,00	UPT RSUD Malingping
1.02.01.1.08		Penyediaan Jasa Penunjang Urusan Pemerintahan Daerah	Persentase Ketercapaian Kegiatan Penyediaan Jasa Penunjang Urusan Pemerintahan Daerah (%)	100			33.250.831.464,00						Aparatur	100	43.335.291.171,00	UPT RSUD Malingping
1.02.01.1.08.0002		Penyediaan Jasa Komunikasi, Sumber Daya Air dan Listrik					2.744.490.000,00	(Jl. Raya Saketi - Malingping Km. 1 Malingping, KAB. LEBAK)							3.015.500.000,00	UPT RSUD Malingping

NO	KODE	URUSAN/BIDANG URUSAN/PROGRAM/KEGIATAN/ SUB KEGIATAN	INDIKATOR PROGRAM/KEGIATAN/SUB KEGIATAN	Target Akhir Periode RPJMD	REALISASI CAPAIAN RKPD TAHUN 2022	PRAKIRAAN CAPAIAN TARGET RKPD TAHUN 2023	CAPAIAN KINERJA DAN KERANGKA PENDANAAN				KELOMPOK SASARAN			PRAKIRAAN MAJU RENCANA TAHUN 2025		PERANGKAT DAERAH PENANGGUNG JAWAB
							TARGET 2024	PAGU INDIKATIF (Rp)	LOKASI	SUMBER DANA	NASIONAL	DAERAH	TARGET	PAGU INDIKATIF (Rp)		
1	2	3	4	5	6	7	8	9	10	11	12	13	14	15	16	17
1.02.01.1.08.0004		Penyediaan Jasa Pelayanan Umum Kantor	Jumlah Laporan Penyediaan Jasa Komunikasi, Sumber Daya Air dan Listrik yang Disediakan (Laporan)	12	12	12	12	30.506.341.464,00	(Jl. Raya Saketi - Malingping Km. 1 Malingping, KAB. LEBAK)	PENDAPATAN ASLI DAERAH (PAD)			Aparatur	12	40.319.791.171,00	UPT RSUD Malingping
1.02.01.1.09		Pemeliharaan Barang Milik Daerah Penunjang Urusan Pemerintahan Daerah	Jumlah Laporan Penyediaan Jasa Pelayanan Umum Kantor yang Disediakan (Laporan)	12	12	12	12	1.682.358.600,00	(Jl. Raya Saketi - Malingping Km. 1 Malingping, KAB. LEBAK)	PENDAPATAN ASLI DAERAH (PAD)			Aparatur	12	2.523.629.240,00	UPT RSUD Malingping
1.02.01.1.09.0002		Pemeliharaan, Pajak dan Perizinan Kendaraan Dinas Operasional atau Lapangan	Persentase Ketercapaian Kegiatan Pemeliharaan Barang Milik Daerah Penunjang Urusan Pemerintahan Daerah (%)	100	100	100	100	770.820.000,00	(Jl. Raya Saketi - Malingping Km. 1 Malingping, KAB. LEBAK)					100	932.692.200,00	UPT RSUD Malingping
1.02.01.1.09.0006		Pemeliharaan Peralatan dan Mesin Lainnya	Jumlah Kendaraan Dinas Operasional atau Lapangan yang Dipelihara dan Dibayarkan Pajak dan Perizinannya (Unit)	32.00	32.00	32.00	32.00	335.662.800,00	(Jl. Raya Saketi - Malingping Km. 1 Malingping, KAB. LEBAK)	PENDAPATAN ASLI DAERAH (PAD)			Aparatur	32.00	491.604.850,00	UPT RSUD Malingping
1.02.01.1.09.0009		Pemeliharaan/Rehabilitasi Gedung Kantor dan Bangunan Lainnya	Jumlah Sarana dan Prasarana Gedung Dipelihara/Direhabilitasi (Unit)	2	2	2	2	199.200.000,00	(Jl. Raya Saketi - Malingping Km. 1 Malingping, KAB. LEBAK)	PENDAPATAN ASLI DAERAH (PAD)			Aparatur	2	293.331.830,00	UPT RSUD Malingping
1.02.01.1.09.0010		Pemeliharaan/Rehabilitasi Sarana dan Prasarana Gedung Kantor atau Bangunan Lainnya	Jumlah Sarana dan Prasarana Gedung Kantor atau Bangunan Lainnya yang Dipelihara/Direhabilitasi (Unit)	49	49	49	49	376.675.800,00	(Jl. Raya Saketi - Malingping Km. 1 Malingping, KAB. LEBAK)	PENDAPATAN ASLI DAERAH (PAD)			Aparatur	49	806.000.360,00	UPT RSUD Malingping
1.02.01.1.10		Peningkatan Pelayanan BLUD	Persentase Ketercapaian Peningkatan dan Penunjang Pelayanan BLUD (%)	100	100	100	100	34.000.000.000,00					Meningkatkan Kualitas Reformasi Birokrasi dan Tata Kelola Pemerintahan	100	35.000.000.000,00	UPT RSUD Malingping
1.02.01.1.10.0001		Pelayanan dan Penunjang Pelayanan BLUD						34.000.000.000,00							35.000.000.000,00	UPT RSUD Malingping

VI-84

NO	KODE	URUSAN/BIDANG URUSAN/PROGRAM/KEGIATAN/ SUB KEGIATAN	INDIKATOR PROGRAM/KEGIATAN/SUB KEGIATAN	Target Akhir Periode RPJMD	REALISASI CAPAIAN RKPD TAHUN 2022	PRAKIRAAN CAPAIAN TARGET RKPD TAHUN 2023	CAPAIAN KINERJA DAN KERANGKA PENDANAAN						KELompok Sasaran	PRAKIRAAN MAJU RENCANA TAHUN 2025		PERANGKAT DAERAH PENANGGUNG JAWAB
							TARGET 2024	PAGU INDIKATIF (Rp)	LOKASI	SUMBER DANA	NASIONAL	PRIORITAS DAERAH		TARGET	PAGU INDIKATIF (Rp)	
1	2	3	4	5	6	7	8	9	10	11	12	13	14	15	16	17
9.	1.02.02	PROGRAM PEMENUHAN UPAYA KESEHATAN PERORANGAN DAN UPAYA KESEHATAN MASYARAKAT	Jumlah BLUD yang Menyediakan Pelayanan dan Penunjang Pelayanan (Unit Kerja) Capaian variabel indikator Keperawatan RSUD sesuai Standar Pelayanan Minimal pada UPT RSUD Malingping (%) Capaian variabel indikator Pelayanan Medis RSUD sesuai Standar Pelayanan Minimal pada UPT RSUD Malingping (%) Capaian variabel indikator Penunjang RSUD sesuai Standar Pelayanan Minimal pada UPT RSUD Malingping (%)	1	1	1	100	120.375.107.715,00	(Jl. Raya Saketi - Malingping Km. 1 Malingping, KAB. LEBAK)	PENDAPATAN ASLI DAERAH (PAD)		Meningkatkan Kualitas dan Daya Saing SDM	Aparatur / Masyarakat	1	100.077.919.300,00	UPT RSUD Malingping
1.02.02.1.01		Penyediaan Fasilitas Pelayanan, Sarana, Prasarana dan Alat Kesehatan untuk UKP Rujukan, UKM dan UKM Rujukan Tingkat Daerah Provinsi	Persentase Ketercapaian Kegiatan Fasilitas Pelayanan, Sarana, Prasarana, dan Alat Kesehatan untuk UKP Rujukan, UKM, dan UKM Rujukan Tingkat Daerah Provinsi pada UPT RSUD Malingping (%)			100	116.208.111.515,00		(Jl. Raya Saketi - Malingping Km. 1 Malingping, KAB. LEBAK)			Meningkatkan Kualitas dan Daya Saing SDM		100	97.975.524.700,00	UPT RSUD Malingping
1.02.02.1.01.0009		Rehabilitasi dan Pemeliharaan Rumah Sakit	Jumlah Sarana, Prasarana dan Alat Kesehatan yang Dilakukan Rehabilitasi dan Pemeliharaan oleh Rumah Sakit (Unit)	0.00	0.00	2.00	1.199.970.000,00			PENDAPATAN ASLI DAERAH (PAD)	Meningkatkan Sumber Daya Manusia Berkualitas dan Berdaya Saing	masyarakat	3.00		3.300.000.000,00	UPT RSUD Malingping
1.02.02.1.01.0010		Pengadaan Alat Kesehatan/Alat Penunjang Medik Fasilitas Layanan Kesehatan	Jumlah Alat Kesehatan/Alat Penunjang Medik Fasilitas Layanan Kesehatan yang Disediakan (Unit)	1.00	1	1	19.007.628.000,00		(Jl. Raya Saketi - Malingping Km. 1 Malingping, KAB. LEBAK)	PENDAPATAN ASLI DAERAH (PAD)	Meningkatkan Sumber Daya Manusia Berkualitas dan Berdaya Saing	Masyarakat	1		8.115.200.000,00	UPT RSUD Malingping
1.02.02.1.01.0016		Pengadaan Barang Penunjang Operasional Rumah Sakit	Jumlah Barang Penunjang Operasional Rumah Sakit yang Disediakan (Unit)	1.00	3.00	5	17.559.976.508,00		(Jl. Raya Saketi - Malingping Km. 1 Malingping, KAB. LEBAK)	PENDAPATAN ASLI DAERAH (PAD)	Meningkatkan Sumber Daya Manusia Berkualitas dan Berdaya Saing	Masyarakat	5		13.679.135.400,00	UPT RSUD Malingping

NO	KODE	URUSAN/BIDANG URUSAN/PROGRAM/KEGIATAN/ SUB KEGIATAN	INDIKATOR PROGRAM/KEGIATAN/SUB KEGIATAN	Target Akhir Periode RPJMD	REALISASI CAPAIAN RKPD TAHUN 2022	PRAKIRAAN CAPAIAN TARGET RKPD TAHUN 2023	CAPAIAN KINERJA DAN KERANGKA PENDANAAN						KELOMPOK SASARAN	PRAKIRAAN MAJU RENCANA TAHUN 2025		PERANGKAT DAERAH PENANGGUNG JAWAB	
							TARGET 2024	PAGU INDIKATIF (Rp)	LOKASI	SUMBER DANA	NASIONAL	PRIORITAS DAERAH		TARGET	PAGU INDIKATIF (Rp)		
1	1.02.02.1.01.0017	Pemeliharaan Alat Kesehatan/Alat Penunjang Medik Fasilitas Layanan Kesehatan	Jumlah Alat Kesehatan/Alat Penunjang Medik Fasilitas Layanan Kesehatan yang Terpelihara Sesuai Standar (Unit)	5	12.00	5.00	8	1.1.35.000.000.000	(Jl. Raya Saketi - Malingping Km. 1 Malingping, KAB. LEBAK)	10	11	12	13	14	15	16	17
	1.02.02.1.01.0026	Pengembangan Rumah Sakit	Jumlah Rumah sakit yang ditingkatkan sarana, prasarana, alat kesehatan dan SDM agar sesuai standar jenis pelayanan rumah sakit berdasarkan kelas rumah sakit yang memenuhi rasio tempat tidur terhadap jumlah penduduk minimal 1:1000 dan/atau dalam rangka peningkatan kapasitas pelayanan rumah sakit (Unit)		0.00	0	1.00	59.500.000.000.000	(Jl. Raya Saketi - Malingping Km. 1 Malingping, KAB. LEBAK)		PENDAPATAN ASLI DAERAH (PAD)	Meningkatkan Sumber Daya Manusia Berkualitas dan Berdaya Saing		6		1.331.000.000.000	UPT RSUD Malingping
	1.02.02.1.01.0027	Pengadaan Obat, Bahan Habis Pakai, Bahan Medis Habis Pakai,, Vaksin, Makanan dan Minuman di Fasilitas Kesehatan	Jumlah Obat, Bahan Habis Pakai, Bahan Medis Habis Pakai, Vaksin, Makanan dan Minuman di Fasilitas Kesehatan yang disediakan (Paket)		1.00	1.00	2	17.805.537.007.00	(Jl. Raya Saketi - Malingping Km. 1 Malingping, KAB. LEBAK)		PENDAPATAN ASLI DAERAH (PAD)	Meningkatkan Sumber Daya Manusia Berkualitas dan Berdaya Saing		2		21.625.883.300.00	UPT RSUD Malingping
	1.02.02.1.02	Penyediaan Layanan Kesehatan untuk UKP Rujukan, UKM dan UKM Rujukan Tingkat Daerah Provinsi	Persentase Ketercapaian Kegiatan Layanan Kesehatan Untuk UKP Rujukan, UKM dan UKM Rujukan Tingkat Daerah Provinsi pada UPT RSUD Malingping (%)				100	1.491.986.200.00	(Jl. Raya Saketi - Malingping Km. 1 Malingping, KAB. LEBAK)			Meningkatkan Kualitas dan Daya Saing SDM		100		1.802.394.600.00	UPT RSUD Malingping
	1.02.02.1.02.0019	Pembinaan Pelaksanaan Upaya Pelayanan Kesehatan	Jumlah Dokumen Hasil Pembinaan Pelaksanaan Upaya Pelayanan Kesehatan (Dokumen)		17.00	16.00	25	447.654.200.00	(Jl. Raya Saketi - Malingping Km. 1 Malingping, KAB. LEBAK)		PENDAPATAN ASLI DAERAH (PAD)	Meningkatkan Sumber Daya Manusia Berkualitas dan Berdaya Saing		25		522.157.800.00	UPT RSUD Malingping
	1.02.02.1.02.0022	Operasional Pelayanan Rumah Sakit	Jumlah Dokumen Operasional Pelayanan Rumah Sakit (Dokumen)		5.00	5.00	9	586.454.000.00	(Jl. Raya Saketi - Malingping Km. 1 Malingping, KAB. LEBAK)		PENDAPATAN ASLI DAERAH (PAD)	Meningkatkan Sumber Daya Manusia Berkualitas dan Berdaya Saing		9		540.236.800.00	UPT RSUD Malingping

NO	KODE	URUSAN/BIDANG URUSAN/PROGRAM/KEGIATAN/ SUB KEGIATAN	INDIKATOR PROGRAM/KEGIATAN/SUB KEGIATAN	Target Akhir Periode RPJMD	REALISASI CAPAIAN RKPD TAHUN 2022	PRAKIRAAN CAPAIAN TARGET RKPD TAHUN 2023	CAPAIAN KINERJA DAN KERANGKA PENDANAAN						KELOMPOK SASARAN	PRAKIRAAN MAJU RENCANA TAHUN 2025		PERANGKAT DAERAH PENANGGUNG JAWAB
							TARGET 2024	PAGU INDIKATIF (Rp)	LOKASI	SUMBER DANA	NASIONAL	PRIORITAS DAERAH		TARGET	PAGU INDIKATIF (Rp)	
1	1.02.02.1.02.0023	Penyediaan dan Pengelolaan Sistem Penanganan Gawat Darurat Terpadu (SPGDT)	Jumlah Public Safety Center (PSC 119) Tersedia, Terkelola dan Terintegrasi dengan Rumah Sakit dalam Satu Sistem Penanganan Gawat Darurat Terpadu (SPGDT) (Unit)	5	0.00	4.00	8	457.888.000,00	10	11	12	13	14	15	16	17
									(Jl. Raya Saketi - Malingping Km. 1 Malingping, KAB. LEBAK)	PENDAPATAN ASU/DAERAH (PAD)	Meningkatkan Sumber Daya Manusia Berkualitas dan Berdaya Saing		Masyarakat	10	740.000.000,00	UPT RSUD Malingping
	1.02.02.1.03	Penyelenggaraan Sistem Informasi Kesehatan Secara Terintegrasi	Persentase Ketercapaian Kegiatan Penyelenggaraan Sistem Informasi Kesehatan secara Terintegrasi pada UPT RSUD Malingping (Dokumen)				2	2.675.000.000,00	(Jl. Raya Saketi - Malingping Km. 1 Malingping, KAB. LEBAK)		Meningkatkan Kualitas dan Daya Saing SDM			2	300.000.000,00	UPT RSUD Malingping
	1.02.02.1.03.0002	Pengelolaan Sistem Informasi Kesehatan	Jumlah Dokumen Hasil Pengelolaan Sistem Informasi Kesehatan (Dokumen)		0.00	1.00	2	2.675.000.000,00	(Jl. Raya Saketi - Malingping Km. 1 Malingping, KAB. LEBAK)	PENDAPATAN ASU/DAERAH (PAD)	Meningkatkan Sumber Daya Manusia Berkualitas dan Berdaya Saing		Masyarakat	2	300.000.000,00	UPT RSUD Malingping
10.	1.02.01	PROGRAM PENUNJANG URUSAN PEMERINTAHAN DAERAH PROVINSI	Persentase Ketercapaian dari Seluruh Kegiatan pada Program Penunjang Urusan Pemerintahan Daerah Provinsi (%)				100.000	2.987.527.000,00			Meningkatkan Pemerintahan Pembangunan dan Kualitas Perumbuhan Ekonomi				4.719.906.620,00	UPTD Pelatihan Kesehatan
	1.02.01.1.06	Administrasi Umum Perangkat Daerah	Persentase Ketercapaian Kegiatan Administrasi Umum perangkat daerah (%)				100.000	623.634.800,00			Meningkatkan Kualitas Reformasi Birokrasi dan Tata Kelola Pemerintahan				1.235.342.240,00	UPTD Pelatihan Kesehatan
	1.02.01.1.06.0001	Penyediaan Komponen Instalasi Listrik/Penerangan Bangunan Kantor	Jumlah Paket Komponen Instalasi Listrik/Penerangan Bangunan Kantor yang Disediakan (Paket)		0.00	1	1	17.038.900,00	(Kecamatan Jayanti, KAB. TANGERANG)	PENDAPATAN ASU/DAERAH (PAD)		Aparatur UPTD Pelatihan Kesehatan	1	36.300.000,00	UPTD Pelatihan Kesehatan	
	1.02.01.1.06.0002	Penyediaan Peralatan dan Perlengkapan Kantor	Jumlah Paket Peralatan dan Perlengkapan Kantor yang Disediakan (Paket)		0.00	1	1	219.456.500,00	(Kecamatan Jayanti, KAB. TANGERANG)	PENDAPATAN ASU/DAERAH (PAD)		Aparatur UPTD Pelatihan Kesehatan	1	242.000.000,00	UPTD Pelatihan Kesehatan	

NO	KODE	URUSAN/BIDANG URUSAN/PROGRAM/KEGIATAN/ SUB KEGIATAN	INDIKATOR PROGRAM/KEGIATAN/SUB KEGIATAN	Target Akhir Periode RPJMD	REALISASI CAPAIAN RKPD TAHUN 2022	PRAKIRAAN CAPAIAN TARGET RKPD TAHUN 2023	CAPAIAN KINERJA DAN KERANGKA PENDANAAN						KELOMPOK SASARAN	PRAKIRAAN MAJU RENCANA TAHUN 2025		PERANGKAT DAERAH PENANGGUNG JAWAB
							TARGET 2024	PAGU INDIKATIF (Rp)	LOKASI	SUMBER DANA	NASIONAL	PRIORITAS DAERAH		TARGET	PAGU INDIKATIF (Rp)	
1	1.02.01.1.09	3	4	5	6	7	8	9	10	11	12	13	14	15	16	17
	1.02.01.1.09.0002	Pemeliharaan Barang Milik Daerah Penunjang Urusan Pemerintahan Daerah	Persentase Ketercapaian Kegiatan Pemeliharaan Barang Milik Daerah Penunjang Urusan Pemerintahan Daerah (%)				100.000	583.144.800.00				Meningkatkan Kualitas Reformasi Birokrasi dan Tata Kelola Pemerintahan			749.507.000.00	UPTD Pelatihan Kesehatan
	1.02.01.1.09.0006	Penyediaan Jasa Pemeliharaan, Biaya Pemeliharaan, Pajak dan Perizinan Kendaraan Dinas Operasional atau Lapangan	Jumlah Kendaraan Dinas Operasional atau Lapangan yang Dipelihara dan Dibayarkan Pajak dan Perizinannya (Unit)		0.00	9		181.370.000.00	(Kecamatan Jayanti, KAB. TANGERANG)	PENDAPATAN ASLI DAERAH (PAD)					199.507.000.00	UPTD Pelatihan Kesehatan
	1.02.01.1.09.0009	Pemeliharaan Peralatan dan Mesin Lainnya	Jumlah Peralatan dan Mesin Lainnya yang Dipelihara (Unit)		0.00	3		65.878.800.00	(Kecamatan Jayanti, KAB. TANGERANG)	PENDAPATAN ASLI DAERAH (PAD)					220.000.000.00	UPTD Pelatihan Kesehatan
	1.02.03	PROGRAM PENINGKATAN KAPASITAS SUMBER DAYA MANUSIA KESEHATAN	Jumlah Gedung Kantor dan Bangunan Lainnya yang Dipelihara/Direhabilitasi (Unit)		0.00	1		335.896.000.00	(Kecamatan Jayanti, KAB. TANGERANG)	PENDAPATAN ASLI DAERAH (PAD)					330.000.000.00	UPTD Pelatihan Kesehatan
11.			Peningkatan Kompetensi SDM Kesehatan dan Masyarakat pada UPT Pelatihan Kesehatan (Orang)				420.000	1.741.260.600.00				Meningkatkan Kualitas dan Daya Saing SDM			4.703.693.500.00	UPTD Pelatihan Kesehatan
	1.02.03.1.02	Pengembangan Mutu dan Peningkatan Kompetensi Teknis Sumber Daya Manusia Kesehatan Tingkat Daerah Provinsi	Persentase Ketercapaian Kegiatan Pengembangan Mutu dan Peningkatan Kompetensi Teknis Sumber Daya Manusia Kesehatan Tingkat Daerah Provinsi (%)				100.000	1.741.260.600.00							4.703.693.500.00	UPTD Pelatihan Kesehatan
	1.02.03.1.02.0001	Peningkatan Kompetensi dan Kualifikasi Sumber Daya Manusia Kesehatan	Jumlah Sumber Daya Manusia Kesehatan Kompetensi dan Kualifikasi Meningkat (Orang)		0.00	360	420	1.365.615.600.00	(Kecamatan Jayanti, KAB. TANGERANG)	PENDAPATAN ASLI DAERAH (PAD)		Meningkatkan Sumber Daya Manusia Berkualitas dan Berdaya Saing			3.977.693.500.00	UPTD Pelatihan Kesehatan
	1.02.03.1.02.0002	Pembinaan dan Pengawasan Sumber Daya Manusia Kesehatan						375.645.000.00				Meningkatkan Sumber Daya Manusia Berkualitas dan Berdaya Saing			726.000.000.00	UPTD Pelatihan Kesehatan

NO	KODE	URUSAN/BIDANG URUSAN/PROGRAM/KEGIATAN/ SUB KEGIATAN	INDIKATOR PROGRAM/KEGIATAN/SUB KEGIATAN	Target Akhir Periode RPJMD	REALISASI CAPAIAN RKPD TAHUN 2022	PRAKIRAAN CAPAIAN TARGET RKPD TAHUN 2023	CAPAIAN KINERJA DAN KERANGKA PENDANAAN				PRAKIRAAN MAJU RENCANA TAHUN 2025		PERANGKAT DAERAH PENANGGUNG JAWAB			
							TARGET 2024	PAGU INDIKATIF (Rp)	LOKASI	SUMBER DANA	PRIORITAS NASIONAL	PRIORITAS DAERAH		TARGET	PAGU INDIKATIF (Rp)	KELOMPOK SASARAN
1	2	3	4	5	6	7	8	9	10	11	12	13	14	15	16	17
			Jumlah Dokumen Hasil Pembinaan dan Pengawasan Sumber Daya Manusia Kesehatan (Dokumen)		0.00	8	8		(Kecamatan Jayanti, KAB. TANGERANG)	PENDAPATAN ASLI DAERAH (PAD)			Aparatur Puskesmas, Dinkes Kab/Kota	8		
12.	1.02.01	PROGRAM PENUNJANG URUSAN PEMERINTAHAN DAERAH PROVINSI	Persentase Ketercapaian dari Seluruh Kegiatan pada Program Penunjang Urusan Pemerintahan Daerah Provinsi (%)				100.000	7.025.161.040,00							7.644.867.120,00	UPTD Laboratorium Kesehatan Daerah
	1.02.01.1.05	Administrasi Kepegawaian Perangkat Daerah	Persentase Ketercapaian Kegiatan Administrasi Kepegawaian perangkat daerah (%)				100.000	37.200.000,00							72.606.050,00	UPTD Laboratorium Kesehatan Daerah
	1.02.01.1.05.0002	Pengadaan Pakaian Dinas Beserta Atribut Kelengkapannya	Jumlah Paket Pakaian Dinas Beserta Atribut Kelengkapannya (Paket)		0.00	1	1	37.200.000,00	(Kecamatan Banjaragung, KOTA SERANG)	PENDAPATAN ASLI DAERAH (PAD)			Aparatur UPTD Labkesda	1	72.606.050,00	UPTD Laboratorium Kesehatan Daerah
	1.02.01.1.06	Administrasi Umum Perangkat Daerah	Persentase Ketercapaian Kegiatan Administrasi Umum perangkat daerah (%)				100.000	454.589.200,00							491.679.870,00	UPTD Laboratorium Kesehatan Daerah
	1.02.01.1.06.0001	Penyediaan Komponen Instalasi Listrik/Penerangan Bangunan Kantor	Jumlah Paket Komponen Instalasi Listrik/Penerangan Bangunan Kantor yang Disediakan (Paket)		0.00	1	1	22.375.800,00	(Kecamatan Banjaragung, KOTA SERANG)	PENDAPATAN ASLI DAERAH (PAD)			Aparatur UPTD Labkesda	1	19.348.142,00	UPTD Laboratorium Kesehatan Daerah
	1.02.01.1.06.0003	Penyediaan Peralatan Rumah Tangga	Jumlah Paket Peralatan Rumah Tangga yang Disediakan (Paket)		0.00	1	1	227.132.300,00	(Kecamatan Banjaragung, KOTA SERANG)	PENDAPATAN ASLI DAERAH (PAD)			Aparatur UPTD Labkesda	1	232.604.108,00	UPTD Laboratorium Kesehatan Daerah
	1.02.01.1.06.0004	Penyediaan Bahan Logistik Kantor	Jumlah Paket Bahan Logistik Kantor yang Disediakan (Paket)		0.00	1	1	1.30.632.000,00	(Kecamatan Banjaragung, KOTA SERANG)	PENDAPATAN ASLI DAERAH (PAD)			Aparatur UPTD Labkesda	1	148.975.200,00	UPTD Laboratorium Kesehatan Daerah
	1.02.01.1.06.0005	Penyediaan Barang Cerakan dan Penggandaan	Jumlah Paket Bahan Logistik Kantor yang Disediakan (Paket)		0.00	1	1	45.595.100,00	(Kecamatan Banjaragung, KOTA SERANG)	PENDAPATAN ASLI DAERAH (PAD)			Aparatur UPTD Labkesda	1	30.310.500,00	UPTD Laboratorium Kesehatan Daerah

NO	KODE	URUSAN/BIDANG URUSAN/PROGRAM/KEGIATAN/ SUB KEGIATAN	INDIKATOR PROGRAM/KEGIATAN/SUB KEGIATAN	Target Akhir Periode RPJMD	REALISASI CAPAIAN RKPD TAHUN 2022	PRAKIRAAN CAPAIAN TARGET RKPD TAHUN 2023	CAPAIAN KINERJA DAN KERANGKA PENDANAAN						PRAKIRAAN MAJU RENCANA TAHUN 2025			PERANGKAT DAERAH PENANGGUNG JAWAB
							TARGET 2024	PAGU INDIKATIF (Rp)	LOKASI	SUMBER DANA	NASIONAL	DAERAH	KELOMPOK SASARAN	TARGET	PAGU INDIKATIF (Rp)	
1	2	3	4	5	6	7	8	9	10	11	12	13	14	15	16	17
1.02.01.1.06.0009		Penyelenggaraan Rapat Koordinasi dan Konsultasi SKPD	Jumlah Paket Barang Cetakan dan Penggandaan yang Disediakan (Paket)	0.00	1	3	28.854.000,00	(Kecamatan Banjaragung, KOTA SERANG)	PENDAPATAN ASLI DAERAH (PAD)				Aparatur UPTD Labkesda	1	60.441.920,00	UPTD Laboratorium Kesehatan Daerah
1.02.01.1.07		Pengadaan Barang Milik Daerah Penunjang Urusan Pemerintahan Daerah	Jumlah Laporan Penyelenggaraan Rapat Koordinasi dan Konsultasi SKPD (Laporan)	0.00	6	6	989.407.300,00	(Kecamatan Banjaragung, KOTA SERANG)	PENDAPATAN ASLI DAERAH (PAD)				Aparatur UPTD Labkesda	6		UPTD Laboratorium Kesehatan Daerah
1.02.01.1.07.0005		Pengadaan Mebel	Persentase Ketercapaian Kegiatan Pengadaan Barang Milik Daerah Penunjang Urusan Pemerintahan Daerah (%)	100.000			320.492.500,00					Meningkatkan Kualitas Reformasi Birokrasi dan Tata Kelola Pemerintahan			397.347.060,00	UPTD Laboratorium Kesehatan Daerah
1.02.01.1.07.0006		Pengadaan Peralatan dan Mesin Lainnya	Jumlah Paket Mebel yang Disediakan (Paket)	0.00	1.00	2	548.914.800,00	(Kecamatan Banjaragung, KOTA SERANG)	PENDAPATAN ASLI DAERAH (PAD)				Aparatur UPTD Labkesda	1.00	94.590.540,00	UPTD Laboratorium Kesehatan Daerah
1.02.01.1.07.0010		Pengadaan Sarana dan Prasarana Gedung Kantor atau Bangunan Lainnya	Jumlah Unit Peralatan dan Mesin Lainnya yang Disediakan (Unit)	0.00	18	5	120.000.000,00	(Kecamatan Banjaragung, KOTA SERANG)	PENDAPATAN ASLI DAERAH (PAD)				Aparatur UPTD Labkesda	5	209.465.520,00	UPTD Laboratorium Kesehatan Daerah
1.02.01.1.08		Penyediaan Jasa Penunjang Urusan Pemerintahan Daerah	Jumlah Unit Sarana dan Prasarana Gedung Kantor atau Bangunan Lainnya yang Disediakan (Unit)	0.00	6	1	4.385.787.040,00						Aparatur UPTD Labkesda	1	93.291.000,00	UPTD Laboratorium Kesehatan Daerah
1.02.01.1.08.0002		Penyediaan Jasa Komunikasi, Sumber Daya Air dan Listrik	Persentase Ketercapaian Kegiatan Penyediaan Jasa Penunjang Urusan Pemerintahan Daerah (%)	100.000			626.946.000,00								5.427.883.340,00	UPTD Laboratorium Kesehatan Daerah
1.02.01.1.08.0004		Penyediaan Jasa Pelayanan Umum Kantor	Jumlah Laporan Penyediaan Jasa Komunikasi, Sumber Daya Air dan Listrik yang Disediakan (Laporan)	0.00	12	12	3.758.841.040,00	(Kecamatan Banjaragung, KOTA SERANG)	PENDAPATAN ASLI DAERAH (PAD)				Aparatur UPTD Labkesda	12	681.714.000,00	UPTD Laboratorium Kesehatan Daerah
			Jumlah Laporan Penyediaan Jasa Pelayanan Umum Kantor yang Disediakan (Laporan)	0.00	12	12		(Kecamatan Banjaragung, KOTA SERANG)	PENDAPATAN ASLI DAERAH (PAD)				Aparatur UPTD Labkesda	12	4.746.169.340,00	UPTD Laboratorium Kesehatan Daerah

NO	KODE	URUSAN/BIDANG URUSAN/PROGRAM/KEGIATAN/ SUB KEGIATAN	INDIKATOR PROGRAM/KEGIATAN/SUB KEGIATAN	Target Akhir Periode RPJMD	REALISASI CAPAIAN RKPD TAHUN 2022	PRAKIRAAN CAPAIAN TARGET RKPD TAHUN 2023	CAPAIAN KINERJA DAN KERANGKA PENDANAAN						KELOMPOK SASARAN	PRAKIRAAN MAJU RENCANA TAHUN 2025		PERANGKAT DAERAH PENANGGUNG JAWAB	
							TARGET 2024	PAGU INDIKATIF (Rp)	LOKASI	SUMBER DANA	NASIONAL	DAERAH		TARGET	PAGU INDIKATIF (Rp)		
1	2	1.02.01.1.09	3	4	5	6	7	8	9	10	11	12	13	14	15	16	17
		Pemeliharaan Barang Milik Daerah Penunjang Urusan Pemerintahan Daerah							1.158.177.500,00				Meningkatkan Kualitas Reformasi Birokrasi dan Tata Kelola Pemerintahan			1.255.350.800,00	UPTD Laboratorium Kesehatan Daerah
		1.02.01.1.09.0002		Persentase Ketercapaian Kegiatan Pemeliharaan Barang Milik Daerah Penunjang Urusan Pemerintahan (%)				100,000	332.585.200,00							399.324.200,00	UPTD Laboratorium Kesehatan Daerah
		1.02.01.1.09.0006		Penyediaan Jasa Pemeliharaan, Biaya Pemeliharaan, Pajak dan Perizinan Kendaraan Dinas Operasional atau Lapangan		0,00	15	14		(Kecamatan Banjaragung, KOTA SERANG)	PENDAPATAN ASLI DAERAH (PAD)			Aparatur UPTD Labkesda	14		
		1.02.01.1.09.0009		Jumlah Kendaraan Dinas Operasional atau Lapangan yang Dipelihara dan Dibayarkan Pajak dan Perizinannya (Unit)		0,00	129	127	1.40.735.300,00	(Kecamatan Banjaragung, KOTA SERANG)	PENDAPATAN ASLI DAERAH (PAD)			Aparatur UPTD Labkesda	127	180.955.500,00	UPTD Laboratorium Kesehatan Daerah
		1.02.01.1.09.0011		Jumlah Peralatan dan Mesin Lainnya yang Dipelihara (Unit)		0,00	1	1	575.965.000,00	(Kecamatan Banjaragung, KOTA SERANG)	PENDAPATAN ASLI DAERAH (PAD)			Aparatur UPTD Labkesda	1	539.176.000,00	UPTD Laboratorium Kesehatan Daerah
		1.02.01.1.09.0011		Jumlah Gedung Kantor dan Bangunan Lainnya yang Dipelihara/Direhabilitasi (Unit)		0,00	1	1	1.08.922.000,00	(Kecamatan Banjaragung, KOTA SERANG)	PENDAPATAN ASLI DAERAH (PAD)			Aparatur UPTD Labkesda	1	135.895.100,00	UPTD Laboratorium Kesehatan Daerah
13.	1.02.02	PROGRAM PEMENUHAN UPAYA KESEHATAN PERORANGAN DAN UPAYA KESEHATAN MASYARAKAT		Peningkatan jumlah parameter laboratorium kesehatan dan laboratorium kalibrasi yang terakreditasi (Parameter)				123,000	12.960.985.000,00				Meningkatkan Kualitas dan Daya Saing SDM		5.624.660.000,00	UPTD Laboratorium Kesehatan Daerah	
		1.02.02.1.01		Penyediaan Fasilitas Pelayanan, Sarana, Prasarana dan Alat Kesehatan untuk UKP Rujukan, UKM dan UKM Rujukan Tingkat Daerah Provinsi				100,000	12.960.985.000,00				Meningkatkan Kualitas dan Daya Saing SDM		5.624.660.000,00	UPTD Laboratorium Kesehatan Daerah	
		1.02.02.1.01.0002		Pembangunan Fasilitas Kesehatan Lainnya					8.490.000.000,00			Meningkatkan Sumber Daya Manusia Berkualitas dan Berdaya Saing					UPTD Laboratorium Kesehatan Daerah

NO	KODE	URUSAN/BIDANG URUSAN/PROGRAM/KEGIATAN/ SUB KEGIATAN	INDIKATOR PROGRAM/KEGIATAN/SUB KEGIATAN	Target Akhir Periode RPJMD	REALISASI CAPAIAN RKPD TAHUN 2022	PRAKIRAAN CAPAIAN TARGET RKPD TAHUN 2023	CAPAIAN KINERJA DAN KERANGKA PENDANAAN						PRAKIRAAN MAJU RENCANA TAHUN 2025			PERANGKAT DAERAH PENANGGUNG JAWAB
							TARGET 2024	PAGU INDIKATIF (Rp)	LOKASI	SUMBER DANA	NASIONAL	PRIORITAS DAERAH	KELOMPOK SASARAN	TARGET	PAGU INDIKATIF (Rp)	
1	2	3	4	5	6	7	8	9	10	11	12	13	14	15	16	17
1.02.02.1.01.0004		Pengembangan Fasilitas Kesehatan Lainnya	Jumlah Fasilitas Kesehatan Lainnya yang Dibangun (Unit)	0.00	1	1.256.000.000,00	(Kecamatan Banjaragung, KOTA SERANG)	PENDAPATAN ASLI DAERAH (PAD)	Meningkatkan Sumber Daya Manusia Berkualitas dan Berdaya Saing	Aparatur, Puskesmas, RS, Masyarakat, Perusahaan	0.00	2.324.660.000,00	UPTD Laboratorium Kesehatan Daerah			
1.02.02.1.01.0010		Pengadaan Alat Kesehatan/Alat Penunjang Medik Fasilitas Layanan Kesehatan	Jumlah Fasilitas Kesehatan Lainnya yang Ditingkatkan Sarana, Prasarana, Alat Kesehatan dan SDM agar Sesuai Standar (Unit)	0.00	10	1.309.800.000,00	(Kecamatan Banjaragung, KOTA SERANG)	PENDAPATAN ASLI DAERAH (PAD)	Meningkatkan Sumber Daya Manusia Berkualitas dan Berdaya Saing	aparatur, Puskesmas, RS, Masyarakat, Perusahaan	1	1.500.000.000,00	UPTD Laboratorium Kesehatan Daerah			
1.02.02.1.01.0013		Pengadaan dan Pemeliharaan Alat Kalibrasi	Jumlah Alat Kesehatan/Alat Penunjang Medik Fasilitas Layanan Kesehatan yang Disediakan (Unit)	0.00	2	744.829.000,00	(Kecamatan Banjaragung, KOTA SERANG)	PENDAPATAN ASLI DAERAH (PAD)	Meningkatkan Sumber Daya Manusia Berkualitas dan Berdaya Saing	Aparatur, Puskesmas, RS, Masyarakat, Perusahaan	2.00	850.000.000,00	UPTD Laboratorium Kesehatan Daerah			
1.02.02.1.01.0027		Pengadaan Obat, Bahan Habis Pakai, Bahan Medik Habis Pakai, Vaksin, Makanan dan Minuman di Fasilitas Kesehatan	Jumlah Alat Uji dan Kalibrasi pada Unit Pemeliharaan Fasilitas Kesehatan Regional/Regional Maintenance Center yang Disediakan dan Dipelihara (Unit)	0.00	26	1.160.366.000,00	(Kecamatan Banjaragung, KOTA SERANG)	PENDAPATAN ASLI DAERAH (PAD)	Meningkatkan Sumber Daya Manusia Berkualitas dan Berdaya Saing	Aparatur, Puskesmas, RS, Masyarakat, Perusahaan	26	950.000.000,00	UPTD Laboratorium Kesehatan Daerah			
1.03		URUSAN PEMERINTAHAN BIDANG PEKERJAAN UMUM DAN PENATAAN RUANG	Jumlah Obat, Bahan Habis Pakai, Bahan Medik Habis Pakai, Vaksin, Makanan dan Minuman di Fasilitas Kesehatan (Paket)	0.00	5	742.769.730.653,00									1.823.515.526.000,00	
1. 1.03.01		PROGRAM PENUNJANG URUSAN PEMERINTAHAN DAERAH PROVINSI	Persentase Ketercapaian dari Seluruh Kegiatan pada Program Penunjang Urusan Pemerintahan Daerah Provinsi (%)			68.846.350.000,00	(Kecamatan Banjaragung, KOTA SERANG)	PENDAPATAN ASLI DAERAH (PAD)	Meningkatkan Sumber Daya Manusia Berkualitas dan Berdaya Saing	Aparatur, Puskesmas, RS, Masyarakat, Perusahaan	5	77.289.426.000,00	Dinas Pekerjaan Umum dan Penataan Ruang			
1.03.01.1.01		Perencanaan, Penganggaran, dan Evaluasi Kinerja Perangkat Daerah				1.280.000.000,00									1.000.000.000,00	Dinas Pekerjaan Umum dan Penataan Ruang

NO	KODE	URUSAN/BIDANG URUSAN/PROGRAM/KEGIATAN/ SUB KEGIATAN	INDIKATOR PROGRAM/KEGIATAN/SUB KEGIATAN	Target Akhir Periode RPJMD	REALISASI CAPAIAN RKPD TAHUN 2022	PRAKIRAAN CAPAIAN TARGET RKPD TAHUN 2023	CAPAIAN KINERJA DAN KERANGKA PENDANAAN						PRAKIRAAN MAJU RENCANA TAHUN 2025		PERANGKAT DAERAH PENANGGUNG JAWAB	
							TARGET 2024	PAGU INDIKATIF (Rp)	LOKASI	SUMBER DANA	NASIONAL	DAERAH	KELOMPOK SASARAN	TARGET		PAGU INDIKATIF (Rp)
1	2	3	4	5	6	7	8	9	10	11	12	13	14	15	16	17
			Persentase Ketercapaian Kegiatan Perencanaan, Penganggaran, dan Evaluasi Kinerja Perangkat Daerah (%)			100.000										
1.03.01.1.01.0001		Penyusunan Dokumen Perencanaan Perangkat Daerah	Jumlah Dokumen Perencanaan Perangkat Daerah (Dokumen)	0.00	2	2	2	800.000.000,00	(Kota Serang, KOTA SERANG)	PENDAPATAN ASLI DAERAH (PAD)			Aparatur	2	520.000.000,00	Dinas Pekerjaan Umum dan Penataan Ruang
1.03.01.1.01.0002		Koordinasi dan Penyusunan Dokumen RKA- SKPD	Jumlah Dokumen RKA-SKPD dan Laporan Hasil Koordinasi Penyusunan Dokumen RKA-SKPD (Dokumen)	0	2	2	20.000.000,00	(Kota Serang, KOTA SERANG)	(Kota Serang, KOTA SERANG)	PENDAPATAN ASLI DAERAH (PAD)			Aparatur	2	20.000.000,00	Dinas Pekerjaan Umum dan Penataan Ruang
1.03.01.1.01.0003		Koordinasi dan Penyusunan Dokumen Perubahan RKA-SKPD	Jumlah Dokumen Perubahan RKA-SKPD dan Laporan Hasil Koordinasi Penyusunan Dokumen Perubahan RKA-SKPD (Dokumen)	0.00	2	2	20.000.000,00	(Kota Serang, KOTA SERANG)	(Kota Serang, KOTA SERANG)	PENDAPATAN ASLI DAERAH (PAD)			Aparatur	2	20.000.000,00	Dinas Pekerjaan Umum dan Penataan Ruang
1.03.01.1.01.0004		Koordinasi dan Penyusunan DPA-SKPD	Jumlah Dokumen DPA-SKPD dan Laporan Hasil Koordinasi Penyusunan Dokumen DPA-SKPD (Dokumen)	0.00	2	2	20.000.000,00	(Kota Serang, KOTA SERANG)	(Kota Serang, KOTA SERANG)	PENDAPATAN ASLI DAERAH (PAD)			Aparatur	2	20.000.000,00	Dinas Pekerjaan Umum dan Penataan Ruang
1.03.01.1.01.0005		Koordinasi dan Penyusunan Perubahan DPA- SKPD	Jumlah Dokumen Perubahan DPA-SKPD dan Laporan Hasil Koordinasi Penyusunan Dokumen Perubahan DPA-SKPD (Dokumen)	0.00	2	2	20.000.000,00	(Kota Serang, KOTA SERANG)	(Kota Serang, KOTA SERANG)	PENDAPATAN ASLI DAERAH (PAD)			Aparatur	2	20.000.000,00	Dinas Pekerjaan Umum dan Penataan Ruang
1.03.01.1.01.0006		Koordinasi dan Penyusunan Laporan Capaian Kinerja dan Ikhtisar Realisasi Kinerja SKPD	Jumlah Laporan Capaian Kinerja dan Ikhtisar Realisasi Kinerja SKPD dan Laporan Hasil Koordinasi Penyusunan Laporan Capaian Kinerja dan Ikhtisar Realisasi Kinerja SKPD (Laporan)	0.00	12	12	50.000.000,00	(Kota Serang, KOTA SERANG)	(Kota Serang, KOTA SERANG)	PENDAPATAN ASLI DAERAH (PAD)			Aparatur	12	50.000.000,00	Dinas Pekerjaan Umum dan Penataan Ruang
1.03.01.1.01.0007		Evaluasi Kinerja Perangkat Daerah	Jumlah Laporan Evaluasi Kinerja Perangkat Daerah (Laporan)	0.00	4.00	4.00	350.000.000,00	(KOTA SERANG, KOTA SERANG)	(KOTA SERANG, KOTA SERANG)	PENDAPATAN ASLI DAERAH (PAD)			APARATUR	4.00	350.000.000,00	Dinas Pekerjaan Umum dan Penataan Ruang
1.03.01.1.02		Administrasi Keuangan Perangkat Daerah					52.879.200.000,00								61.577.276.000,00	Dinas Pekerjaan Umum dan Penataan Ruang

NO	KODE	URUSAN/BIDANG URUSAN/PROGRAM/KEGIATAN/ SUB KEGIATAN	INDIKATOR PROGRAM/KEGIATAN/SUB KEGIATAN	Target Akhir Periode RPJMD	REALISASI CAPAIAN RKPD TAHUN 2022	PRAKIRAAN CAPAIAN TARGET RKPD TAHUN 2023	CAPAIAN KINERJA DAN KERANGKA PENDANAAN						PRAKIRAAN MAJU RENCANA TAHUN 2025		PERANGKAT DAERAH PENANGGUNG JAWAB	
							TARGET 2024	PAGU INDIKATIF (Rp)	LOKASI	SUMBER DANA	NASIONAL	DAERAH	KELOMPOK SASARAN	TARGET		PAGU INDIKATIF (Rp)
1	2	3	4	5	6	7	8	9	10	11	12	13	14	15	16	17
			Persentase Ketercapaian Kegiatan Administrasi Keuangan perangkat daerah (%)			100.000										
1.03.01.1.02.0001		Penyediaan Gaji dan Tunjangan ASN	Jumlah Orang yang Menerima Gaji dan Tunjangan ASN (Orang/ Bulan)		0.00	218	209	50.374.000.000,00	(KOTA SERANG)	PENDAPATAN ASLI DAERAH (PAD)			Aparatur	220	59.072.076.000,00	Dinas Pekerjaan Umum dan Penataan Ruang
1.03.01.1.02.0002		Penyediaan Administrasi Pelaksanaan Tugas ASN	Jumlah Dokumen Hasil Penyediaan Administrasi Pelaksanaan Tugas ASN (Dokumen)		0.00	12	12	2.230.200.000,00	(KOTA SERANG)	PENDAPATAN ASLI DAERAH (PAD)			Aparatur	12	2.230.200.000,00	Dinas Pekerjaan Umum dan Penataan Ruang
1.03.01.1.02.0003		Pelaksanaan Penatausahaan dan Pengujian/Verifikasi Keuangan SKPD	Jumlah Dokumen Penatausahaan dan Pengujian/Verifikasi Keuangan SKPD (Dokumen)		0.00	12	12	100.000.000,00	(KOTA SERANG)	PENDAPATAN ASLI DAERAH (PAD)			Aparatur	12	100.000.000,00	Dinas Pekerjaan Umum dan Penataan Ruang
1.03.01.1.02.0004		Koordinasi dan Pelaksanaan Akutansi SKPD	Jumlah Dokumen Hasil Koordinasi dan Pelaksanaan Akutansi SKPD (Dokumen)		0.00	12	12	35.000.000,00	(KOTA SERANG)	PENDAPATAN ASLI DAERAH (PAD)			Aparatur	12	35.000.000,00	Dinas Pekerjaan Umum dan Penataan Ruang
1.03.01.1.02.0005		Koordinasi dan Penyusunan Laporan Keuangan Akhir Tahun SKPD	Jumlah Laporan Keuangan Akhir Tahun SKPD dan Laporan Hasil Koordinasi Penyusunan Laporan Keuangan Akhir Tahun SKPD (Laporan)		0.00	1	1	35.000.000,00	(KOTA SERANG)	PENDAPATAN ASLI DAERAH (PAD)			Aparatur	1	35.000.000,00	Dinas Pekerjaan Umum dan Penataan Ruang
1.03.01.1.02.0006		Pengelolaan dan Penyajian Bahan Tanggapan Pemeriksaan	Jumlah Dokumen Bahan Tanggapan Pemeriksaan dan Tindak Lanjut Pemeriksaan (Dokumen)		0.00	1	1	20.000.000,00	(KOTA SERANG)	PENDAPATAN ASLI DAERAH (PAD)			Aparatur	1	20.000.000,00	Dinas Pekerjaan Umum dan Penataan Ruang
1.03.01.1.02.0007		Koordinasi dan Penyusunan Laporan Keuangan Bulanan/ Triwulanan/Semesteran SKPD	Jumlah Laporan Keuangan Bulanan/ Triwulanan/Semesteran SKPD dan Laporan Koordinasi Penyusunan Laporan Keuangan Bulanan/ Triwulanan/Semesteran SKPD (Laporan)		0.00	18	18	75.000.000,00	(KOTA SERANG)	PENDAPATAN ASLI DAERAH (PAD)			Aparatur	18	75.000.000,00	Dinas Pekerjaan Umum dan Penataan Ruang
1.03.01.1.02.0008		Penyusunan Pelaporan dan Analisis Prognosis Realisasi Anggaran	Jumlah Dokumen Pelaporan dan Analisis Prognosis Realisasi Anggaran (Dokumen)		0.00	1	1	10.000.000,00	(KOTA SERANG)	PENDAPATAN ASLI DAERAH (PAD)			Aparatur	1	10.000.000,00	Dinas Pekerjaan Umum dan Penataan Ruang

NO	KODE	URUSAN/BIDANG URUSAN/PROGRAM/KEGIATAN/ SUB KEGIATAN	INDIKATOR PROGRAM/KEGIATAN/SUB KEGIATAN	Target Akhir Periode RPJMD	REALISASI CAPAIAN RKPD TAHUN 2022	PRAKIRAAN CAPAIAN TARGET RKPD TAHUN 2023	CAPAIAN KINERJA DAN KERANGKA PENDANAAN						PRAKIRAAN MAJU RENCANA TAHUN 2025		PERANGKAT DAERAH PENANGGUNG JAWAB	
							TARGET 2024	PAGU INDIKATIF (Rp)	LOKASI	SUMBER DANA	NASIONAL	PRIORITAS DAERAH	KELOMPOK SASARAN	TARGET		PAGU INDIKATIF (Rp)
1	2	3	4	5	6	7	8	9	10	11	12	13	14	15	16	17
1.03.01.1.03	1.03.01.1.03	Administrasi Barang Milik Daerah pada Perangkat Daerah	Persentase Ketercapaian Kegiatan Administrasi Barang Milik Daerah pada Perangkat Daerah (%)				100.000	50.000.000,00							50.000.000,00	Dinas Pekerjaan Umum dan Penataan Ruang
1.03.01.1.03.0007		Pemanfaatan Barang Milik Daerah SKPD	Jumlah Dokumen Hasil Pemanfaatan Barang Milik Daerah SKPD (Dokumen)		0.00	2	2	50.000.000,00	(KOTA SERANG)	PENDAPATAN ASLI DAERAH (PAD)			Aparatur	2	50.000.000,00	Dinas Pekerjaan Umum dan Penataan Ruang
1.03.01.1.05		Administrasi Kepegawaian Perangkat Daerah	Persentase Ketercapaian Kegiatan Administrasi Kepegawaian perangkat daerah (%)				100.000	400.000.000,00							400.000.000,00	Dinas Pekerjaan Umum dan Penataan Ruang
1.03.01.1.05.0002		Pengadaan Pakaian Dinas Beserta Atribut Kelengkapannya	Jumlah Paket Pakaian Dinas Beserta Atribut Kelengkapannya (Paket)		0.00	4	1	100.000.000,00	(KOTA SERANG)	PENDAPATAN ASLI DAERAH (PAD)			Aparatur	1	100.000.000,00	Dinas Pekerjaan Umum dan Penataan Ruang
1.03.01.1.05.0009		Pendidikan dan Pelatihan Pegawai Berdasarkan Tugas dan Fungsi	Jumlah Pegawai Berdasarkan Tugas dan Fungsi yang Mengikuti Pendidikan dan Pelatihan (Orang)		0.00	10	10	300.000.000,00	(KOTA SERANG)	PENDAPATAN ASLI DAERAH (PAD)			Aparatur	10	300.000.000,00	Dinas Pekerjaan Umum dan Penataan Ruang
1.03.01.1.06		Administrasi Umum Perangkat Daerah	Persentase Ketercapaian Kegiatan Administrasi Umum perangkat daerah (%)				100.000	1.475.000.000,00							1.475.000.000,00	Dinas Pekerjaan Umum dan Penataan Ruang
1.03.01.1.06.0001		Penyediaan Komponen Instalasi Listrik/Penerangan Bangunan Kantor	Jumlah Paket Komponen Instalasi Listrik/Penerangan Bangunan Kantor yang Disediakan (Paket)		0.00	1	1	50.000.000,00	(KOTA SERANG)	PENDAPATAN ASLI DAERAH (PAD)			Aparatur	1	50.000.000,00	Dinas Pekerjaan Umum dan Penataan Ruang
1.03.01.1.06.0004		Penyediaan Bahan Logistik Kantor	Jumlah Paket Bahan Logistik Kantor yang Disediakan (Paket)		0.00	4	4	700.000.000,00	(KOTA SERANG)	PENDAPATAN ASLI DAERAH (PAD)			Aparatur	4	700.000.000,00	Dinas Pekerjaan Umum dan Penataan Ruang
1.03.01.1.06.0005		Penyediaan Barang Cetak dan Penggandaan	Jumlah Paket Barang Cetak dan Penggandaan yang Disediakan (Paket)		0.00	3	1	50.000.000,00	(KOTA SERANG)	PENDAPATAN ASLI DAERAH (PAD)			Aparatur	1	50.000.000,00	Dinas Pekerjaan Umum dan Penataan Ruang

NO	KODE	URUSAN/BIDANG URUSAN/PROGRAM/KEGIATAN/ SUB KEGIATAN	INDIKATOR PROGRAM/KEGIATAN/SUB KEGIATAN	Target Akhir Periode RPJMD	REALISASI CAPAIAN RKPD TAHUN 2022	PRAKIRAAN CAPAIAN TARGET RKPD TAHUN 2023	CAPAIAN KINERJA DAN KERANGKA PENDANAAN						PRAKIRAAN MAJU RENCANA TAHUN 2025		PERANGKAT DAERAH PENANGGUNG JAWAB		
							TARGET 2024	PAGU INDIKATIF (Rp)	LOKASI	SUMBER DANA	NASIONAL	PRIORITAS DAERAH	KELOMPOK SASARAN	TARGET		PAGU INDIKATIF (Rp)	
1	1.03.01.1.06.0006	Penyediaan Bahan Bacaan dan Peraturan Perundang-Undangan	Jumlah Dokumen Bahan Bacaan dan Peraturan Perundang-Undangan yang Disediakan (Dokumen)	5	0.00	1	8	75.000.000,00	(KOTA SERANG)	11	12	13	14	15	16	17	Dinas Pekerjaan Umum dan Penataan Ruang
	1.03.01.1.06.0008	Fasilitasi Kunjungan Tamu	Jumlah Laporan Fasilitasi Kunjungan Tamu (Laporan)		0.00	1		150.000.000,00	(KOTA SERANG)	PENDAPATAN ASLI DAERAH (PAD)				1			Dinas Pekerjaan Umum dan Penataan Ruang
	1.03.01.1.06.0009	Penyelenggaraan Rapat Koordinasi dan Konsultasi SKPD	Jumlah Laporan Penyelenggaraan Rapat Koordinasi dan Konsultasi SKPD (Laporan)		0.00	12	12	400.000.000,00	(BANTEN)	PENDAPATAN ASLI DAERAH (PAD)				12			Dinas Pekerjaan Umum dan Penataan Ruang
	1.03.01.1.06.0010	Penatausahaan Asip Dinamis pada SKPD	Jumlah Dokumen Penatausahaan Asip Dinamis pada SKPD (Dokumen)		0.00	2.00	1	50.000.000,00	(KOTA SERANG)	PENDAPATAN ASLI DAERAH (PAD)				1			Dinas Pekerjaan Umum dan Penataan Ruang
	1.03.01.1.07	Pengadaan Barang Milik Daerah Penunjang Urusan Pemerintah Daerah	Persentase Ketercapaian Kegiatan Pengadaan Barang Milik Daerah Penunjang Urusan Pemerintah Daerah (%)				100.000	210.000.000,00									Dinas Pekerjaan Umum dan Penataan Ruang
	1.03.01.1.07.0002	Pengadaan Kendaraan Dinas Operasional atau Lapangan	Jumlah Unit Kendaraan Dinas Operasional atau Lapangan yang Disediakan (Unit)		0.00	1	5	60.000.000,00	(KOTA SERANG)	PENDAPATAN ASLI DAERAH (PAD)				5			Dinas Pekerjaan Umum dan Penataan Ruang
	1.03.01.1.07.0005	Pengadaan Mebel	Jumlah Paket Mebel yang Disediakan (Paket)		0.00	2	0.00		(KOTA SERANG)	PENDAPATAN ASLI DAERAH (PAD)				1.00			Dinas Pekerjaan Umum dan Penataan Ruang
	1.03.01.1.07.0006	Pengadaan Peralatan dan Mesin Lainnya	Jumlah Unit Peralatan dan Mesin Lainnya yang Disediakan (Unit)		0.00	32	1	100.000.000,00	(Kota Serang, KOTA SERANG)	PENDAPATAN ASLI DAERAH (PAD)				1			Dinas Pekerjaan Umum dan Penataan Ruang
	1.03.01.1.07.0010	Pengadaan Sarana dan Prasarana Gedung Kantor atau Bangunan Lainnya						50.000.000,00									Dinas Pekerjaan Umum dan Penataan Ruang

NO	KODE	URUSAN/BIDANG URUSAN/PROGRAM/KEGIATAN/ SUB KEGIATAN	INDIKATOR PROGRAM/KEGIATAN/SUB KEGIATAN	Target Akhir Periode RPJMD	REALISASI CAPAIAN RKPD TAHUN 2022	PRAKIRAAN CAPAIAN TARGET RKPD TAHUN 2023	CAPAIAN KINERJA DAN KERANGKA PENDANAAN						PRAKIRAAN MAJU RENCANA TAHUN 2025		PERANGKAT DAERAH PENANGGUNG JAWAB	
							TARGET 2024	PAGU INDIKATIF (Rp)	LOKASI	SUMBER DANA	NASIONAL	DAERAH	KELOMPOK SASARAN	TARGET		PAGU INDIKATIF (Rp)
1	2	3	4	5	6	7	8	9	10	11	12	13	14	15	16	17
			Jumlah Unit Sarana dan Prasarana Gedung Kantor atau Bangunan Lainnya yang Disediakan (Unit)		0.00	1	1		(Kota Serang, KOTA SERANG)	PENDAPATAN ASLI DAERAH (PAD)			Aparatur	1		
1.03.01.1.08		Penyediaan Jasa Penunjang Urusan Pemerintahan Daerah	Persentase Ketercapaian Kegiatan Penyediaan Jasa Penunjang Urusan Pemerintahan Daerah (%)				100.000	10.341.800.000,00							10.341.800.000,00	Dinas Pekerjaan Umum dan Penataan Ruang
1.03.01.1.08.0002		Penyediaan Jasa Komunikasi, Sumber Daya Air dan Listrik	Jumlah Laporan Penyediaan Jasa Komunikasi, Sumber Daya Air dan Listrik yang Disediakan (Laporan)		0.00	12	12	2.500.000.000,00		PENDAPATAN ASLI DAERAH (PAD)			Aparatur	12	2.500.000.000,00	Dinas Pekerjaan Umum dan Penataan Ruang
1.03.01.1.08.0003		Penyediaan Jasa Peralatan dan Perengkapan Kantor	Jumlah Laporan Penyediaan Jasa Peralatan dan Perengkapan Kantor yang Disediakan (Laporan)		0.00	12	12	100.000.000,00	(Kota Serang, KOTA SERANG)	PENDAPATAN ASLI DAERAH (PAD)			Aparatur	12	100.000.000,00	Dinas Pekerjaan Umum dan Penataan Ruang
1.03.01.1.08.0004		Penyediaan Jasa Pelayanan Umum Kantor	Jumlah Laporan Penyediaan Jasa Pelayanan Umum Kantor yang Disediakan (Laporan)		0.00	12	12	7.741.800.000,00	(Kota Serang, KOTA SERANG)	PENDAPATAN ASLI DAERAH (PAD)			Aparatur	12	7.741.800.000,00	Dinas Pekerjaan Umum dan Penataan Ruang
1.03.01.1.09		Pemeliharaan Barang Milik Daerah Penunjang Urusan Pemerintahan Daerah	Persentase Ketercapaian Kegiatan Pemeliharaan Barang Milik Daerah Penunjang Urusan Pemerintahan Daerah (%)				100.000	2.210.350.000,00							2.210.350.000,00	Dinas Pekerjaan Umum dan Penataan Ruang
1.03.01.1.09.0001		Penyediaan Jasa Pemeliharaan, Biaya Pemeliharaan dan Pajak Kendaraan Perorangan Dinas atau Kendaraan Dinas Jabatan	Jumlah Kendaraan Perorangan Dinas atau Kendaraan Dinas Jabatan yang Dipelihara dan Dibayarkan Pajaknya (Unit)		0.00	61	61	1.000.000.000,00	(Kota Serang, KOTA SERANG)	PENDAPATAN ASLI DAERAH (PAD)			Aparatur	61	1.000.000.000,00	Dinas Pekerjaan Umum dan Penataan Ruang
1.03.01.1.09.0006		Pemeliharaan Peralatan dan Mesin Lainnya	Jumlah Peralatan dan Mesin Lainnya yang Dipelihara (Unit)		0.00	167	167	210.350.000,00	(KOTA SERANG)	PENDAPATAN ASLI DAERAH (PAD)			Aparatur	167	210.350.000,00	Dinas Pekerjaan Umum dan Penataan Ruang
1.03.01.1.09.0009		Pemeliharaan/Rehabilitasi Gedung Kantor dan Bangunan Lainnya	Jumlah Peralatan dan Mesin Lainnya yang Dipelihara (Unit)		0.00	167	167	600.000.000,00							600.000.000,00	Dinas Pekerjaan Umum dan Penataan Ruang

NO	KODE	URUSAN/BIDANG URUSAN/PROGRAM/KEGIATAN/ SUB KEGIATAN	INDIKATOR PROGRAM/KEGIATAN/SUB KEGIATAN	Target Akhir Periode RPJMD	REALISASI CAPAIAN RKPD TAHUN 2022	PRAKIRAAN CAPAIAN TARGET RKPD TAHUN 2023	CAPAIAN KINERJA DAN KERANGKA PENDANAAN						KELOMPOK SASARAN	PRAKIRAAN MAJU RENCANA TAHUN 2025		PERANGKAT DAERAH PENANGGUNG JAWAB
							TARGET 2024	PAGU INDIKATIF (Rp)	LOKASI	SUMBER DANA	NASIONAL	PRIORITAS DAERAH		TARGET	PAGU INDIKATIF (Rp)	
1	2	3	4	5	6	7	8	9	10	11	12	13	14	15	16	17
	1.03.01.1.09.0011	Pemeliharaan/Rehabilitasi Sarana dan Prasarana Pendukung Gedung Kantor atau Bangunan Lainnya	Jumlah Gedung Kantor dan Bangunan Lainnya yang Dipelihara/Direhabilitasi (Unit)		0.00	1	1	400.000.000,00	(KOTA SERANG)	PENDAPATAN ASLI DAERAH (PAD)			Aparatur	1		Dinas Pekerjaan Umum dan Penataan Ruang
		Jumlah Sarana dan Prasarana Pendukung Gedung Kantor atau Bangunan Lainnya yang Dipelihara/Direhabilitasi (Unit)		0.00	23	23	23		(KOTA SERANG)	PENDAPATAN ASLI DAERAH (PAD)			Aparatur	23	400.000.000,00	
2.	1.03.02	PROGRAM PENGELOLAAN SUMBER DAYA AIR (SDA)	Persentase penanganan banjir (%) Persentase penanganan abrasi (%) Persentase penanganan sirtu/lembung (%) Persentase Jaringan Irigasi dalam kondisi baik (%)				45.370 77.690 6.570 68.280	173.730.000.000,00				Meningkatkan Pemerintahan Pembangunan dan Kualitas Pertumbuhan Ekonomi			482.330.000.000,00	Dinas Pekerjaan Umum dan Penataan Ruang
	1.03.02.1.01	Pengelolaan SDA dan Bangunan Pengaman Pantai pada Wilayah Sungai Lintas Daerah Kabupaten/Kota	Persentase Ketercapaian Kegiatan Pengelolaan SDA dan Bangunan Pengaman Pantai pada Wilayah Sungai Lintas Daerah Kabupaten/Kota (%)				100.000	112.130.000.000,00							346.930.000.000,00	Dinas Pekerjaan Umum dan Penataan Ruang
	1.03.02.1.01.0073	Rehabilitasi Tanggul Sungai	Panjang Tanggul Sungai yang Direhabilitasi (KM)		0.00	0.00	12	45.500.000.000,00	(Kab. Lebak, Kab. Pandeglang, Kota Serang, BANTEN)	PENDAPATAN ASLI DAERAH (PAD)	Memperkuat Ketahanan Ekonomi untuk Pertumbuhan yang Berkualitas dan Berkeadilan		Masyarakat	12	100.000.000.000,00	Dinas Pekerjaan Umum dan Penataan Ruang
	1.03.02.1.01.0078	Rehabilitasi Embung dan Penampungan Air Lainnya	Jumlah Embung dan Penampung Air Lainnya yang Direhabilitasi (Unit)		0.00	1.00	3.00	43.000.000.000,00	(Kab. Serang, Kota Tangerang, BANTEN)	PENDAPATAN ASLI DAERAH (PAD)	Memperkuat Ketahanan Ekonomi untuk Pertumbuhan yang Berkualitas dan Berkeadilan		Masyarakat	3.00	205.950.000.000,00	Dinas Pekerjaan Umum dan Penataan Ruang
	1.03.02.1.01.0090	Pembinaan dan Pemberdayaan Kelenbagaan Pengelolaan Sumber Daya Air Kewenangan Provinsi					1.850.000.000,00				Memperkuat Ketahanan Ekonomi untuk Pertumbuhan yang Berkualitas dan Berkeadilan				1.750.000.000,00	Dinas Pekerjaan Umum dan Penataan Ruang

NO	KODE	URUSAN/BIDANG URUSAN/PROGRAM/KEGIATAN/ SUB KEGIATAN	INDIKATOR PROGRAM/KEGIATAN/SUB KEGIATAN	Target Akhir Periode RPJMD	REALISASI CAPAIAN RKPD TAHUN 2022	PRAKIRAAN CAPAIAN TARGET RKPD TAHUN 2023	CAPAIAN KINERJA DAN KERANGKA PENDANAAN						KELOMPOK SASARAN	PRAKIRAAN MAJU RENCANA TAHUN 2025		PERANGKAT DAERAH PENANGGUNG JAWAB
							TARGET 2024	PAGU INDIKATIF (Rp)	LOKASI	SUMBER DANA	NASIONAL	DAERAH		TARGET	PAGU INDIKATIF (Rp)	
1	2	3	4	5	6	7	8	9	10	11	12	13	14	15	16	17
	1.03.02.1.01.0100	Peningkatan Seawall dan Bangunan Pengaman Pantai Lainnya	Jumlah Lembaga Pengelolaan Sumber Daya Air Kewenangan Provinsi yang Dibina dan Diberdayakan (Lembaga)	0.00	3	3	3	9.170.000.000,00	(BANTEN, BANTEN)	PENDAPATAN ASLI DAERAH (PAD)	Memperkuat Infrastruktur untuk Mendukung Penguatan Ekonomi dan Pelayanan Dasar		Masyarakat	3		Dinas Pekerjaan Umum dan Penataan Ruang
	1.03.02.1.01.0121	Penyusunan Rencana Teknis dan Dokumen Lingkungan Hidup untuk Konstruksi Bendungan, Embung, dan Bangunan Penampung Air Lainnya	Panjang Seawall dan Bangunan Pengaman Pantai Lainnya yang Ditingkatkan (KM)	0.00	0.00	1.25	1.25	7.380.000.000,00	(Kab. Lebak, BANTEN)	PENDAPATAN ASLI DAERAH (PAD)	Memperkuat Infrastruktur untuk Mendukung Penguatan Ekonomi dan Pelayanan Dasar		Masyarakat	4.00		Dinas Pekerjaan Umum dan Penataan Ruang
	1.03.02.1.01.0122	Penyusunan Rencana Teknis dan Dokumen Lingkungan Hidup untuk Konstruksi Pengendali Banjir, Lahar, dan Pengaman Pantai	Jumlah Dokumen Rencana Teknis dan Dokumen Lingkungan Hidup untuk Konstruksi Bendungan, Danau dan Bangunan Penampung Air Lainnya yang Disusun (Dokumen)	0.00	11.00	16	16	5.230.000.000,00	(Kab. Pandeglang Kab. Serang Kab. Tangerang Kota, Serang, BANTEN)	PENDAPATAN ASLI DAERAH (PAD)	Memperkuat Infrastruktur untuk Mendukung Penguatan Ekonomi dan Pelayanan Dasar		masyarakat	8.00		Dinas Pekerjaan Umum dan Penataan Ruang
	1.03.02.1.02	Pengembangan dan Pengelolaan Sistem Irigasi Primer dan Sekunder pada Daerah Irigasi yang Luasnya 1000 Ha-3000 Ha dan Daerah Irigasi Lintas Daerah Kabupaten/Kota	Jumlah Dokumen Rencana Teknis dan Dokumen Lingkungan Hidup untuk Konstruksi Pengendali Banjir, Lahar, dan Pengaman Pantai yang Disusun (Dokumen)	0.00	5.00	15.00	15.00	61.600.000.000,00	(Kab. Lebak, Kab. Pandeglang, BANTEN)	PENDAPATAN ASLI DAERAH (PAD)	Memperkuat Infrastruktur untuk Mendukung Penguatan Ekonomi dan Pelayanan Dasar		Masyarakat	13.00		Dinas Pekerjaan Umum dan Penataan Ruang
	1.03.02.1.02.0014	Rehabilitasi Jaringan Irigasi Permukaan	Persentase Ketercapaian Kegiatan Pengembangan dan Pengelolaan Sistem Irigasi Primer dan Sekunder pada Daerah Irigasi yang Luasnya 1000 Ha-3000 Ha dan Daerah Irigasi Lintas Daerah Kabupaten/Kota (%)	100.000			100.000	51.200.000.000,00			Memperkuat Kelangkaan Ekonomi untuk Pertumbuhan yang Berkualitas dan Berkeadilan				135.400.000.000,00	Dinas Pekerjaan Umum dan Penataan Ruang
			Panjang Jaringan Irigasi Permukaan yang Direhabilitasi (KM)	0.00	20.85	14.41	14.41		(Kab. Lebak, Kab. Pandeglang, Kab. Serang Kota Serang, BANTEN)	PENDAPATAN ASLI DAERAH (PAD)			Masyarakat	30	125.000.000.000,00	Dinas Pekerjaan Umum dan Penataan Ruang

NO	KODE	URUSAN/BIDANG URUSAN/PROGRAM/KEGIATAN/ SUB KEGIATAN	INDIKATOR PROGRAM/KEGIATAN/SUB KEGIATAN	Target Akhir Periode RPJMD	REALISASI CAPAIAN RKPD TAHUN 2022	PRAKIRAAN CAPAIAN TARGET RKPD TAHUN 2023	CAPAIAN KINERJA DAN KERANGKA PENDANAAN						KELOMPOK SASARAN	PRAKIRAAN MAJU RENCANA TAHUN 2025		PERANGKAT DAERAH PENANGGUNG JAWAB
							TARGET 2024	PAGU INDIKATIF (Rp)	LOKASI	SUMBER DANA	NASIONAL	PRIORITAS DAERAH		TARGET	PAGU INDIKATIF (Rp)	
1	1.03.02.1.02.0030	Penguatan Kapasitas Kelembagaan Pengelola Irigasi Kewenangan Provinsi	Jumlah Lembaga Pengelola Irigasi Kewenangan Provinsi yang Diperkuat Kapasitasnya (Lembaga)	5	0.00	0.00	8	1.500.000.000,00	(Banten, BANTEN)	11	12	13	14	15	16	Dinas Pekerjaan Umum dan Penataan Ruang
	1.03.02.1.02.0032	Penyusunan Rencana Teknis dan Dokumen Lingkungan Hidup untuk Konstruksi Irigasi dan Rawa	Jumlah Dokumen Rencana Teknis dan Dokumen Lingkungan Hidup untuk Konstruksi Irigasi dan Rawa yang Disusun (Dokumen)		0.00	16	12	8.900.000.000,00	(Kab. Lebak, Kab. Pandeglang, Kab. Serang, Kota Serang, BANTEN)					12		Dinas Pekerjaan Umum dan Penataan Ruang
3.	1.03.03	PROGRAM PENGELOLAAN DAN PENGEMBANGAN SISTEM PENYEDIAAN AIR MINUM	Persentase kapasitas yang dapat terlayani melalui penyaluran air minum curah lintas kab/kota (%)				10.000	24.668.000.000,00							52.218.000.000,00	Dinas Pekerjaan Umum dan Penataan Ruang
	1.03.03.1.01	Pengelolaan dan Pengembangan Sistem Penyediaan Air Minum (SPAM) Lintas Kabupaten/Kota	Persentase Ketercapaian kegiatan Pengelolaan dan Pengembangan Sistem Penyediaan Air Minum (SPAM) Lintas Kabupaten/Kota (%)				100.000	24.668.000.000,00							52.218.000.000,00	Dinas Pekerjaan Umum dan Penataan Ruang
	1.03.03.1.01.0015	Penyusunan Rencana, Kebijakan, Strategi dan Teknis Sistem Penyediaan Air Minum (SPAM)	Jumlah Dokumen Rencana, Kebijakan, Strategi dan Teknis Sistem Penyediaan Air Minum (SPAM) yang disusun (Dokumen)		0.00	5	1	200.000.000,00	(Kota Serang, KOTA SERANG)					1		Dinas Pekerjaan Umum dan Penataan Ruang
	1.03.03.1.01.0017	Pembangunan Sistem Penyediaan Air Minum (SPAM) Lintas Kabupaten/Kota	Kapasitas Sistem Penyediaan Air Minum (SPAM) Lintas Kabupaten/Kota yang dibangun (Liter/Deetik)		0.00	0.00	15	20.750.000.000,00	(Banten, BANTEN)					30	48.300.000.000,00	Dinas Pekerjaan Umum dan Penataan Ruang

NO	KODE	URUSAN/BIDANG URUSAN/PROGRAM/KEGIATAN/ SUB KEGIATAN	INDIKATOR PROGRAM/KEGIATAN/SUB KEGIATAN	Target Akhir Periode RPJMD	REALISASI CAPAIAN RKPD TAHUN 2022	PRAKIRAAN CAPAIAN TARGET RKPD TAHUN 2023	CAPAIAN KINERJA DAN KERANGKA PENDANAAN						KELOMPOK SASARAN	PRAKIRAAN MAJU RENCANA TAHUN 2025		PERANGKAT DAERAH PENANGGUNG JAWAB	
							TARGET 2024	PAGU INDIKATIF (Rp)	LOKASI	SUMBER DANA	NASIONAL	PRIORITAS DAERAH		TARGET	PAGU INDIKATIF (Rp)		
1	1.03.03.1.01.0019	Operasi dan Pemeliharaan Sistem Penyediaan Air Minum (SPAM)	Jumlah Sistem Penyediaan Air Minum (SPAM) yang dioperasikan dan dipelihara (Unit)	5	0.00	1	8	9	10	11	12	13	14	15	16	17	Dinas Pekerjaan Umum dan Penataan Ruang
4.	1.03.04	PROGRAM PENGEMBANGAN SISTEM DAN PENGELOLAAN PERSAMPAHAN REGIONAL	Cakupan penyediaan prasarana persampahan Regional (%)				0.430	2.800.000.000,00	(Kab. Serang, KAB. SERANG)	PENDAPATAN ASLI DAERAH (PAD)			Masyarakat	1.00	4.000.000.000,00	4.000.000.000,00	Dinas Pekerjaan Umum dan Penataan Ruang
	1.03.04.1.01	Pengembangan Sistem dan Pengelolaan Persampahan Regional	Persentase Ketercapaian kegiatan Pengembangan Sistem dan Pengelolaan Persampahan Regional (%)				100.000	2.800.000.000,00							4.000.000.000,00	4.000.000.000,00	Dinas Pekerjaan Umum dan Penataan Ruang
	1.03.04.1.01.0016	Penyusunan Rencana, Kebijakan, Strategi dan Teknis Sistem Pengelolaan Persampahan	Jumlah Dokumen Rencana, Kebijakan, Strategi dan Teknis Sistem Pengelolaan Persampahan yang disusun (Dokumen)		0.00	3.00	6		(Banten, BANTEN)	PENDAPATAN ASLI DAERAH (PAD)			Masyarakat	6	4.000.000.000,00	4.000.000.000,00	Dinas Pekerjaan Umum dan Penataan Ruang
5.	1.03.05	PROGRAM PENGELOLAAN DAN PENGEMBANGAN SISTEM AIR LIMBAH	Persentase penyediaan IPAL D yang tersambung (%)				7.870	2.450.000.000,00							217.500.000.000,00	217.500.000.000,00	Dinas Pekerjaan Umum dan Penataan Ruang
	1.03.05.1.01	Pengelolaan dan Pengembangan Sistem Air Limbah Domestik Regional	Persentase Ketercapaian kegiatan Pengelolaan dan Pengembangan Sistem Air Limbah Domestik Regional (%)				100.000	2.450.000.000,00							217.500.000.000,00	217.500.000.000,00	Dinas Pekerjaan Umum dan Penataan Ruang
	1.03.05.1.01.0013	Pembangunan Sistem Pengelolaan Air Limbah Domestik (SPALD) Terpusat	Kapasitas Sistem Pengelolaan Air Limbah Domestik (SPALD) Terpusat yang dibangun (M ³ /Hari)		0.00	0.00	0		(Banten, BANTEN)	PENDAPATAN ASLI DAERAH (PAD)			Masyarakat	1.00	217.000.000.000,00	217.000.000.000,00	Dinas Pekerjaan Umum dan Penataan Ruang

NO	KODE	URUSAN/BIDANG URUSAN/PROGRAM/KEGIATAN/ SUB KEGIATAN	INDIKATOR PROGRAM/KEGIATAN/SUB KEGIATAN	Target Akhir Periode RPJMD	REALISASI CAPAIAN RKPD TAHUN 2022	PRAKIRAAN CAPAIAN TARGET RKPD TAHUN 2023	CAPAIAN KINERJA DAN KERANGKA PENDANAAN						KELOMPOK SASARAN	PRAKIRAAN MAJU RENCANA TAHUN 2025		PERANGKAT DAERAH PENANGGUNG JAWAB
							TARGET 2024	PAGU INDIKATIF (Rp)	LOKASI	SUMBER DANA	NASIONAL	PRIORITAS DAERAH		TARGET	PAGU INDIKATIF (Rp)	
1	1.03.05.1.01.0015	Penyusunan Rencana, Kebijakan, Strategi dan Teknis Sistem Pengelolaan Air Limbah Domestik (SPALD)	Jumlah Dokumen Rencana, Kebijakan, Strategi dan Teknis Sistem Pengelolaan Air Limbah Domestik (SPALD) yang disusun (Dokumen)	5	0.00	1.00	8	2.450.000.000,00	(Banten, BANTEN)	PENDAPATAN ASLI DAERAH (PAD)	12	13	15	16	500.000.000,00	Dinas Pekerjaan Umum dan Penataan Ruang
6.	1.03.07	PROGRAM PENGEMBANGAN PERMUKIMAN	Persentase Penyelenggaraan Infrastruktur pada Permukiman di Kawasan Strategis Daerah Provinsi (%)			33.330		800.000.000,00						7.700.000.000,00	Dinas Pekerjaan Umum dan Penataan Ruang	
	1.03.07.1.01	Penyelenggaraan Infrastruktur pada Permukiman di Kawasan Strategis Daerah Provinsi	Persentase Penyelenggaraan Infrastruktur pada Permukiman di Kawasan Strategis Daerah Provinsi (%)			100.000		800.000.000,00						7.700.000.000,00	Dinas Pekerjaan Umum dan Penataan Ruang	
	1.03.07.1.01.0005	Pembangunan TPS di Kawasan Strategis Provinsi	Kapasitas TPS di Kawasan Strategis Provinsi yang dibangun (Ton/hari)		0.00	0.00	1	200.000.000,00	(Banten, BANTEN)	PENDAPATAN ASLI DAERAH (PAD)	Memperkuat Infrastruktur untuk Mendukung Pengembangan Ekonomi dan Pelayanan Dasar			1	2.500.000.000,00	Dinas Pekerjaan Umum dan Penataan Ruang
	1.03.07.1.01.0015	Pembangunan SPA di Kawasan Strategis Provinsi	Kapasitas SPA di Kawasan Strategis Provinsi yang dibangun (Ton/hari)		0.00	0.00	1	200.000.000,00	(Banten, BANTEN)	PENDAPATAN ASLI DAERAH (PAD)	Memperkuat Infrastruktur untuk Mendukung Pengembangan Ekonomi dan Pelayanan Dasar			1	200.000.000,00	Dinas Pekerjaan Umum dan Penataan Ruang
	1.03.07.1.01.0019	Pembangunan Sistem Pengelolaan Air Limbah Domestik (SPALD) Setempat (IPLT) di Kawasan Strategis Provinsi	Kapasitas Sistem Pengelolaan Air Limbah Domestik (SPALD) Setempat (IPLT) di Kawasan Strategis Provinsi yang dibangun (M ³ /Hari)		0.00	0.00	1	200.000.000,00	(Banten, BANTEN)	PENDAPATAN ASLI DAERAH (PAD)	Memperkuat Infrastruktur untuk Mendukung Pengembangan Ekonomi dan Pelayanan Dasar			1	2.500.000.000,00	Dinas Pekerjaan Umum dan Penataan Ruang
	1.03.07.1.01.0029	Pembangunan Sistem Penyediaan Air Minum (SPAM) Bukan Jaringan Perpipaan di Kawasan Strategis Provinsi	Pembangunan Sistem Penyediaan Air Minum (SPAM) Bukan Jaringan Perpipaan di Kawasan Strategis Provinsi					200.000.000,00			Memperkuat Infrastruktur untuk Mendukung Pengembangan Ekonomi dan Pelayanan Dasar				2.500.000.000,00	Dinas Pekerjaan Umum dan Penataan Ruang

NO	KODE	URUSAN/BIDANG URUSAN/PROGRAM/KEGIATAN/ SUB KEGIATAN	INDIKATOR PROGRAM/KEGIATAN/SUB KEGIATAN	Target Akhir Periode RPJMD	REALISASI CAPAIAN RKPD TAHUN 2022	PRAKIRAAN CAPAIAN TARGET RKPD TAHUN 2023	CAPAIAN KINERJA DAN KERANGKA PENDANAAN						KELOMPOK SASARAN	PRAKIRAAN MAJU RENCANA TAHUN 2025		PERANGKAT DAERAH PENANGGUNG JAWAB
							TARGET 2024	PAGU INDIKATIF (Rp)	LOKASI	SUMBER DANA	NASIONAL	PRIORITAS DAERAH		TARGET	PAGU INDIKATIF (Rp)	
1	2	3	4	5	6	7	8	9	10	11	12	13	14	15	16	17
			Jumlah Sistem Penyediaan Air Minum (SPAM) Bukan Jaringan Perpipaan di Kawasan Strategis Provinsi yang dibangun (Unit)	0.00	0.00	1	(BANTEN)	PENDAPATAN ASLI DAERAH (PAD)					Masyarakat	1		
7.	1.03.08	PROGRAM PENATAAN BANGUNAN GEDUNG	Persentase Pengelolaan Gedung strategis Provinsi (%)			90.480		34.200.000.000,00							34.200.000.000,00	Dinas Pekerjaan Umum dan Penataan Ruang
	1.03.08.1.01	Penetapan dan Penyelenggaraan Bangunan Gedung untuk Kepentingan Strategis Daerah Provinsi	Persentase Ketercapaian kegiatan Penetapan dan Penyelenggaraan Bangunan Gedung untuk Kepentingan Strategis Daerah Provinsi (%)			100.000		34.200.000.000,00								Dinas Pekerjaan Umum dan Penataan Ruang
	1.03.08.1.01.0012	Pembinaan Penyelenggaraan Bangunan Gedung kepada Penyelenggara Bangunan Gedung, dan Masyarakat	Jumlah Peserta yang Mengikuti Pembinaan Penyelenggaraan Bangunan Gedung kepada Penyelenggara Bangunan Gedung, dan Masyarakat (Orang)		0.00	50.00	(Banten, BANTEN)	PENDAPATAN ASLI DAERAH (PAD)					Masyarakat	50		Dinas Pekerjaan Umum dan Penataan Ruang
	1.03.08.1.01.0017	Penyelenggaraan Penerbitan dan Perpanjangan Lisensi Arsitek	Jumlah Lisensi Arsitek yang Diberikan dan Diperpanjang (Lisensi)		0.00	120.00	(Banten, BANTEN)	PENDAPATAN ASLI DAERAH (PAD)					Masyarakat	120.00		Dinas Pekerjaan Umum dan Penataan Ruang
	1.03.08.1.01.0018	Pembinaan dan Pengawasan Pembangunan Bangunan Gedung Negara kepada Pemerintah Kabupaten/Kota	Jumlah Kabupaten/Kota yang Mendapatkan Pembinaan dan Pengawasan Pembangunan Bangunan Gedung Negara (Kabupaten/Kota)		0.00	8.00	(Banten, BANTEN)	PENDAPATAN ASLI DAERAH (PAD)					Masyarakat	8.00		Dinas Pekerjaan Umum dan Penataan Ruang
	1.03.08.1.01.0019	Pembinaan, Pemanfaatan, Pelestarian dan Pembongkaran Bangunan Gedung untuk Kepentingan Strategis Daerah Provinsi						200.000.000,00							200.000.000,00	Dinas Pekerjaan Umum dan Penataan Ruang

NO	KODE	URUSAN/BIDANG URUSAN/PROGRAM/KEGIATAN/ SUB KEGIATAN	INDIKATOR PROGRAM/KEGIATAN/SUB KEGIATAN	Target Akhir Periode RPJMD	REALISASI CAPAIAN RKPD TAHUN 2022	PRAKIRAAN CAPAIAN TARGET RKPD TAHUN 2023	CAPAIAN KINERJA DAN KERANGKA PENDANAAN						PERANGKAT DAERAH PENANGGUNG JAWAB			
							TARGET 2024	PAGU INDIKATIF (Rp)	LOKASI	SUMBER DANA	NASIONAL	PRIORITAS DAERAH		KELOMPOK SASARAN	TARGET	PAGU INDIKATIF (Rp)
1	2	3	4	5	6	7	8	9	10	11	12	13	14	15	16	17
	1.03.08.1.01.0020	Pemeliharaan, Perawatan, dan Pemeriksaan Berkala Bangunan Gedung untuk Kepentingan Strategis Daerah Provinsi	Jumlah Dokumen Pembangunan, Pemanfaatan, Pelestarian dan Pembongkaran Bangunan Gedung untuk Kepentingan Strategis Daerah Provinsi (Dokumen)	0.00	0.00	0.00	1.00	33.600.000.000,00	(Banten, BANTEN)	PENDAPATAN ASLI DAERAH (PAD)	Memperkuat Infrastruktur untuk Mendukung Pengembangan Ekonomi dan Pelayanan Dasar		Masyarakat	1.00		Dinas Pekerjaan Umum dan Penataan Ruang
	1.03.09	PROGRAM PENATAAN BANGUNAN DAN LINGKUNGANNYA	Jumlah Bangunan Gedung untuk Kepentingan Strategis Provinsi yang Dipelihara, Dirawat, dan Diperiksa Berkala (Bangunan Gedung)	0.00	8.00	4.00	2.360.000.000,00		(Banten, BANTEN)	PENDAPATAN ASLI DAERAH (PAD)			Masyarakat	4.00		Dinas Pekerjaan Umum dan Penataan Ruang
	1.03.09.1.01	Penyelenggaraan Penataan Bangunan dan Lingkungan di Kawasan Strategis Daerah Provinsi dan Lintas Daerah Kabupaten/Kota	Persentase penyelenggaraan dan pemeliharaan bangunan dan lingkungan dikawasan strategis Provinsi (%)	100.000	81.820	100.000	2.360.000.000,00									Dinas Pekerjaan Umum dan Penataan Ruang
	1.03.09.1.01.0008	Penataan Bangunan dan Lingkungan Kawasan Cagar Budaya, Kawasan Pariwisata, Kawasan Sistem Perkotaan Nasional dan Kawasan Strategis Lainnya	Jumlah Bangunan dan Lingkungan Kawasan Cagar Budaya, Kawasan Pariwisata, Kawasan Sistem Perkotaan Nasional dan Kawasan Strategis Lainnya yang Dilata (Kawasan)	0.00	5.00	4.00	1.000.000.000,00		(Banten, BANTEN)	PENDAPATAN ASLI DAERAH (PAD)	Memperkuat Infrastruktur untuk Mendukung Pengembangan Ekonomi dan Pelayanan Dasar		Masyarakat	4.00		Dinas Pekerjaan Umum dan Penataan Ruang
	1.03.09.1.01.0009	Penyusunan Rencana dan Teknis Penataan Bangunan dan Lingkungan di Kawasan Strategis Daerah Provinsi dan Lintas Daerah Kabupaten/Kota	Jumlah Dokumen Rencana dan Teknis Penataan Bangunan dan Lingkungan di Kawasan Strategis Daerah Provinsi dan Lintas Daerah Kabupaten/Kota yang Disusun (Dokumen)	0.00	24	12	500.000.000,00		(Banten, BANTEN)	PENDAPATAN ASLI DAERAH (PAD)	Memperkuat Infrastruktur untuk Mendukung Pengembangan Ekonomi dan Pelayanan Dasar		Masyarakat	12	1.000.000.000,00	Dinas Pekerjaan Umum dan Penataan Ruang

NO	KODE	URUSAN/BIDANG URUSAN/PROGRAM/KEGIATAN/ SUB KEGIATAN	INDIKATOR PROGRAM/KEGIATAN/SUB KEGIATAN	Target Akhir Periode RPJMD	REALISASI CAPAIAN RKPD TAHUN 2022	PRAKIRAAN CAPAIAN TARGET RKPD TAHUN 2023	CAPAIAN KINERJA DAN KERANGKA PENDANAAN						KELOMPOK SASARAN	PRAKIRAAN MAJU RENCANA TAHUN 2025		PERANGKAT DAERAH PENANGGUNG JAWAB
							TARGET 2024	PAGU INDIKATIF (Rp)	LOKASI	SUMBER DANA	NASIONAL	PRIORITAS DAERAH		TARGET	PAGU INDIKATIF (Rp)	
1	1.03.09.1.01.0010	Supervisi Penataan Bangunan dan Lingkungan Kawasan Cagar Budaya, Kawasan Pariwisata, Kawasan Sistem Perkotaan Nasional dan Kawasan Strategis Lainnya	Jumlah Bangunan dan Lingkungan Kawasan Cagar Budaya, Kawasan Pariwisata, Kawasan Sistem Perkotaan Nasional dan Kawasan Strategis Lainnya yang mendapatkan Supervisi dalam Penataan (Dokumen)	5	0.00	5.00	8	860.000.000,00	(Banten, BANTEN)	11	Memperkuat Infrastruktur untuk Mendukung Peningkatan Ekonomi dan Pelayanan Dasar	12	13	15	500.000.000,00	Dinas Pekerjaan Umum dan Penataan Ruang
9.	1.03.10	PROGRAM PENYELENGGARAAN JALAN	Persentase Jalan Provinsi Dalam Kondisi Mantap (%) Persentase Jembatan Provinsi Dalam Kondisi Mantap (%) Persentase Jalan Provinsi yang ditingkatkan Kapasitasnya (%) Persentase Penyelesaian Jalan Baru (%) Persentase Penyelesaian simpang tidak sebidang (%) Persentase pemeliharaan jalan dan jembatan wilayah Lebak (%)	5	0.00	96.000 97.000 84.440 40.000 30.000 100.000	8	426.365.380.653,00						919.028.100.000,00	Dinas Pekerjaan Umum dan Penataan Ruang	
	1.03.10.1.01	Penyelenggaraan Jalan Provinsi	Persentase Kecepatan Kegiatan Penyelenggaraan Jalan Provinsi (%)			100.000		426.365.380.653,00						919.028.100.000,00	Dinas Pekerjaan Umum dan Penataan Ruang	
	1.03.10.1.01.0024	Pengawasan Penyelenggaraan Jalan Kewenangan Provinsi	Panjang Jalan Kewenangan Provinsi yang Penyelenggaraannya Diawasi (Km)		0.00	856.99		7.370.700.000,00	(Banten, BANTEN)	PENDAPATAN ASLI DAERAH (PAD)	Memperkuat Infrastruktur untuk Mendukung Peningkatan Ekonomi dan Pelayanan Dasar			856.99	7.370.700.000,00	Dinas Pekerjaan Umum dan Penataan Ruang
	1.03.10.1.01.0025	Rehabilitasi Jembatan	Jumlah Jembatan yang Direhabilitasi (Jembatan)		0.00	1		1.000.000.000,00	(Banten, BANTEN)	PENDAPATAN ASLI DAERAH (PAD)	Memperkuat Infrastruktur untuk Mendukung Peningkatan Ekonomi dan Pelayanan Dasar			1	1.000.000.000,00	Dinas Pekerjaan Umum dan Penataan Ruang

NO	KODE	URUSAN/BIDANG URUSAN/PROGRAM/KEGIATAN/ SUB KEGIATAN	INDIKATOR PROGRAM/KEGIATAN/SUB KEGIATAN	Target Akhir Periode RPJMD	REALISASI CAPAIAN RKPD TAHUN 2022	PRAKIRAAN CAPAIAN TARGET RKPD TAHUN 2023	CAPAIAN KINERJA DAN KERANGKA PENDANAAN						KELOMPOK SASARAN	PRAKIRAAN MAJU RENCANA TAHUN 2025		PERANGKAT DAERAH PENANGGUNG JAWAB
							TARGET 2024	PAGU INDIKATIF (Rp)	LOKASI	SUMBER DANA	NASIONAL	PRIORITAS DAERAH		TARGET	PAGU INDIKATIF (Rp)	
1	2	3	4	5	6	7	8	9	10	11	12	13	14	15	16	17
1.03.10.1.01.0028		Pemantauan dan Evaluasi Penyelenggaraan Jalan/Jembatan	Panjang Jalan Kewenangan Provinsi yang Dipantau dan Dievaluasi Penyelenggaraannya (KM)		0.00	856.99	856.99	2.500.000.000,00	(Banten, BANTEN)	PENDAPATAN ASLI DAERAH (PAD)	Memperkuat Infrastruktur untuk Mendukung Pembangunan Ekonomi dan Pelayanan Dasar		Masyarakat	856.99	3.000.000.000,00	Dinas Pekerjaan Umum dan Penataan Ruang
1.03.10.1.01.0029		Pelebaran Jembatan	Jumlah Jembatan yang Dilebarkan (Jembatan)		0.00	0.00	3.000.000.000,00	(Kota Serang, BANTEN)		PENDAPATAN ASLI DAERAH (PAD)			Masyarakat	2	3.000.000.000,00	Dinas Pekerjaan Umum dan Penataan Ruang
1.03.10.1.01.0030		Rehabilitasi Jalan	Panjang Jalan yang Direhabilitasi (KM)		0.00	15.03	87.704.650.000,00	(Banten, BANTEN)		PENDAPATAN ASLI DAERAH (PAD)	Memperkuat Infrastruktur untuk Mendukung Pembangunan Ekonomi dan Pelayanan Dasar		Masyarakat	8.5	39.200.000.000,00	Dinas Pekerjaan Umum dan Penataan Ruang
1.03.10.1.01.0031		Rekonstruksi Jalan	Panjang Jalan yang Direkonstruksi (KM)		0.00	0.00	131.100.000.000,00	(Banten, BANTEN)		PENDAPATAN ASLI DAERAH (PAD)	Memperkuat Infrastruktur untuk Mendukung Pembangunan Ekonomi dan Pelayanan Dasar		Masyarakat	2	20.000.000.000,00	Dinas Pekerjaan Umum dan Penataan Ruang
1.03.10.1.01.0032		Pembangunan Jembatan	Jumlah Jembatan yang Dibangun (Jembatan)		0.00	1.00	1.000.000.000,00	(Banten, BANTEN)		PENDAPATAN ASLI DAERAH (PAD)	Memperkuat Infrastruktur untuk Mendukung Pembangunan Ekonomi dan Pelayanan Dasar		Masyarakat	1	32.000.000.000,00	Dinas Pekerjaan Umum dan Penataan Ruang
1.03.10.1.01.0035		Pelebaran Jalan Menambah Lajur	Panjang Jalan yang Dilebarkan Menambah Lajur (KM)		0.00	11.13	105.232.630.653,00	(Banten, BANTEN)		PENDAPATAN ASLI DAERAH (PAD)	Memperkuat Infrastruktur untuk Mendukung Pembangunan Ekonomi dan Pelayanan Dasar		Masyarakat	3.00	150.000.000.000,00	Dinas Pekerjaan Umum dan Penataan Ruang
1.03.10.1.01.0036		Penggantian Jembatan	Jumlah Jembatan yang Diganti (Jembatan)		0.00	0.00	37.700.000.000,00	(Banten, BANTEN)		PENDAPATAN ASLI DAERAH (PAD)	Memperkuat Infrastruktur untuk Mendukung Pembangunan Ekonomi dan Pelayanan Dasar		Masyarakat	5	37.700.000.000,00	Dinas Pekerjaan Umum dan Penataan Ruang

NO	KODE	URUSAN/BIDANG URUSAN/PROGRAM/KEGIATAN/ SUB KEGIATAN	INDIKATOR PROGRAM/KEGIATAN/SUB KEGIATAN	Target Akhir Periode RPJMD	REALISASI CAPAIAN RKPD TAHUN 2022	PRAKIRAAN CAPAIAN TARGET RKPD TAHUN 2023	CAPAIAN KINERJA DAN KERANGKA PENDANAAN						KELOMPOK SASARAN	PRAKIRAAN MAJU RENCANA TAHUN 2025		PERANGKAT DAERAH PENANGGUNG JAWAB	
							TARGET 2024	PAGU INDIKATIF (Rp)	LOKASI	SUMBER DANA	NASIONAL	PRIORITAS DAERAH		TARGET	PAGU INDIKATIF (Rp)		
1	1.03.10.1.01.0039	Pembangunan Flyover	Jumlah Flyover yang Dibangun (Flyover)	5	0.00	0.00	8	5.000.000.000,00	(Banten, BANTEN)	11	12	13	14	15	16	17	Dinas Pekerjaan Umum dan Penataan Ruang
	1.03.10.1.01.0040	Pelebaran Jalan Menuju Standar	Panjang Jalan yang Dilebarkan Menuju Standar (KM)		0.00	11.13	3	23.000.000.000,00	(Banten, BANTEN)					2			Dinas Pekerjaan Umum dan Penataan Ruang
	1.03.10.1.01.0041	Penyusunan Rencana, Kebijakan, Strategi dan Teknis Pengembangan Jaringan Jalan serta Perencanaan Teknis Penyelenggaraan Jalan dan Jembatan	Jumlah Dokumen Rencana, Kebijakan, Strategi dan Teknis Pengembangan Jaringan Jalan serta Perencanaan Teknis Penyelenggaraan Jalan dan Jembatan yang Disusun (Dokumen)		0.00	10	8	3.615.000.000,00	(Banten, BANTEN)					4.00			Dinas Pekerjaan Umum dan Penataan Ruang
	1.03.10.1.01.0042	Pembangunan Jalan	Panjang Jalan yang Dibangun (KM)		0.00	0.80	3.00	16.000.000.000,00	(Banten, BANTEN)					3.00			Dinas Pekerjaan Umum dan Penataan Ruang
	1.03.10.1.01.0043	Survey Kondisi Jalan/Jembatan	Panjang Jalan/Jembatan yang Disurvey Kondisinya (KM)		0.00	0.00	85699	2.142.400.000,00	(Banten, BANTEN)					85699			Dinas Pekerjaan Umum dan Penataan Ruang
10.	1.03.11	PROGRAM PENGEMBANGAN JASA KONSTRUKSI	Persentase pembinaan tenaga ahli konstruksi (Persentase)				27.530	2.800.000.000,00							2.000.000.000,00		Dinas Pekerjaan Umum dan Penataan Ruang
	1.03.11.1.01	Penyelenggaraan Pelatihan Tenaga Ahli Konstruksi	Persentase Ketercapaian Kegiatan Penyelenggaraan Pelatihan Tenaga Ahli Konstruksi (%)				100.000	1.000.000.000,00							1.000.000.000,00		Dinas Pekerjaan Umum dan Penataan Ruang

NO	KODE	URUSAN/BIDANG URUSAN/PROGRAM/KEGIATAN/ SUB KEGIATAN	INDIKATOR PROGRAM/KEGIATAN/SUB KEGIATAN	Target Akhir Periode RPJMD	REALISASI CAPAIAN RKPD TAHUN 2022	PRAKIRAAN CAPAIAN TARGET RKPD TAHUN 2023	CAPAIAN KINERJA DAN KERANGKA PENDANAAN						KELUAS SASARAN	PRAKIRAAN MAJU RENCANA TAHUN 2025		PERANGKAT DAERAH PENANGGUNG JAWAB
							TARGET 2024	PAGU INDIKATIF (Rp)	LOKASI	SUMBER DANA	NASIONAL	PRIORITAS DAERAH		TARGET	PAGU INDIKATIF (Rp)	
1	1.03.11.1.01.0011	Pelatihan Tenaga Kerja Konstruksi Kualifikasi Ahli	Jumlah Tenaga Kerja Konstruksi Kualifikasi Ahli yang Dilatih (Orang)	5	0.00	250	8	500.000.000,00	(Banten, BANTEN)	11	12	13	14	15	16	Dinas Pekerjaan Umum dan Penataan Ruang
	1.03.11.1.01.0012	Pembinaan dan Peningkatan Kapasitas Ketenagakerjaan Konstruksi	Jumlah Lembaga Jasa Konstruksi yang Dibina dan Ditingkatkan Kapasitasnya (Lembaga)		0.00	19	19	200.000.000,00	(Banten, BANTEN)	PENDAPATAN ASLI DAERAH (PAD)	Memperkuat Infrastruktur untuk Mendukung Pembangunan Ekonomi dan Pelayanan Dasar	Masyarakat	250		500.000.000,00	Dinas Pekerjaan Umum dan Penataan Ruang
	1.03.11.1.01.0014	Fasilitasi Sertifikasi Tenaga Kerja Konstruksi Kualifikasi Ahli	Jumlah Tenaga Kerja Konstruksi Kualifikasi Ahli Difasilitasi Sertifikasi (Orang)		0.00	60	60	100.000.000,00	(Banten, BANTEN)	PENDAPATAN ASLI DAERAH (PAD)	Memperkuat Infrastruktur untuk Mendukung Pembangunan Ekonomi dan Pelayanan Dasar	Masyarakat	19		100.000.000,00	Dinas Pekerjaan Umum dan Penataan Ruang
	1.03.11.1.01.0015	Pemantauan dan Evaluasi Pelatihan Tenaga Kerja Konstruksi Kualifikasi Ahli	Jumlah Lembaga Jasa Konstruksi Kualifikasi Ahli yang Dipantau dan Dievaluasi Pelatihannya (Orang)		0.00	240	240	100.000.000,00	(Banten, BANTEN)	PENDAPATAN ASLI DAERAH (PAD)	Memperkuat Infrastruktur untuk Mendukung Pembangunan Ekonomi dan Pelayanan Dasar	Masyarakat	60		100.000.000,00	Dinas Pekerjaan Umum dan Penataan Ruang
	1.03.11.1.01.0016	Identifikasi Potensi Kerja Sama dan Pemberdayaan Jasa Konstruksi	Jumlah Lembaga Jasa Konstruksi yang Didentifikasi Potensi Kerja Sama dan Pemberdayaannya (Lembaga)		0.00	5	5	100.000.000,00	(Banten, BANTEN)	PENDAPATAN ASLI DAERAH (PAD)	Memperkuat Infrastruktur untuk Mendukung Pembangunan Ekonomi dan Pelayanan Dasar	Masyarakat	5		100.000.000,00	Dinas Pekerjaan Umum dan Penataan Ruang
	1.03.11.1.02	Penyenggaraan Sistem Informasi Jasa Konstruksi (SIP-JAKI) Cakupan Daerah Provinsi	Persentase Ketercapaian Kegiatan Penyenggaraan Sistem Informasi Jasa Konstruksi (SIP-JAKI) Cakupan Daerah Provinsi (%)				100.000	800.000.000,00								Dinas Pekerjaan Umum dan Penataan Ruang
	1.03.11.1.02.0006	Operasionalisasi Layanan Informasi Jasa Konstruksi						100.000.000,00			Memperkuat Infrastruktur untuk Mendukung Pembangunan Ekonomi dan Pelayanan Dasar					Dinas Pekerjaan Umum dan Penataan Ruang

NO	KODE	URUSAN/BIDANG URUSAN/PROGRAM/KEGIATAN/ SUB KEGIATAN	INDIKATOR PROGRAM/KEGIATAN/SUB KEGIATAN	Target Akhir Periode RPJMD	REALISASI CAPAIAN RKPD TAHUN 2022	PRAKIRAAN CAPAIAN TARGET RKPD TAHUN 2023	CAPAIAN KINERJA DAN KERANGKA PENDANAAN						PRAKIRAAN MAJU RENCANA TAHUN 2025			PERANGKAT DAERAH PENANGGUNG JAWAB
							TARGET 2024	PAGU INDIKATIF (Rp)	LOKASI	SUMBER DANA	NASIONAL	DAERAH	KELOMPOK SASARAN	TARGET	PAGU INDIKATIF (Rp)	
1	2	3	4	5	6	7	8	9	10	11	12	13	14	15	16	17
1.03.11.1.02.0008		Penyediaan Data dan Informasi Jasa Konstruksi Cakupan Provinsi	Jumlah Layanan Informasi Jasa Konstruksi yang Dioperasikan (Layanan Informasi)					700.000.000,00		PENDAPATAN ASLI DAERAH (PAD)	Memperkuat Infrastruktur untuk Mendukung Pengembangan Ekonomi dan Pelayanan Dasar		Masyarakat			Dinas Pekerjaan Umum dan Penataan Ruang
1.03.11.1.03		Kebijakan Khusus Terhadap Penyelenggaraan Jasa Konstruksi	Jumlah Dokumen Data dan Informasi Jasa Konstruksi Cakupan Provinsi yang Disediakan (Dokumen)					1.000.000.000,00							1.000.000.000,00	Dinas Pekerjaan Umum dan Penataan Ruang
1.03.11.1.03.0006		Pembinaan Terlibat Usaha, Tertib Penyelenggaraan, dan Tertib Pemanfaatan Produk Jasa Konstruksi	Persentase Ketercapaian Kegiatan Kebijakan Khusus Terhadap Penyelenggaraan Jasa Konstruksi (%)				100.000		(Banten, BANTEN)				Masyarakat	7.00		Dinas Pekerjaan Umum dan Penataan Ruang
1.03.11.1.03.0008		Penyusunan Produk Hukum Daerah terkait Penyelenggaraan Jasa Konstruksi di Provinsi	Jumlah Lembaga Jasa Konstruksi yang Dibina Terlibat Usaha, Tertib Penyelenggaraan, dan Tertib Pemanfaatan Produk (Lembaga)				7.00			PENDAPATAN ASLI DAERAH (PAD)					600.000.000,00	Dinas Pekerjaan Umum dan Penataan Ruang
			Jumlah Dokumen Produk Hukum Daerah terkait Penyelenggaraan Jasa Konstruksi di Provinsi yang Disusun (Dokumen)				4.00		(banten, BANTEN)				Masyarakat	4.00		Dinas Pekerjaan Umum dan Penataan Ruang
11.	1.03.12	PROGRAM PENYELENGGARAAN PENATAAN RUANG	Persentase Ketercapaian Pemanfaatan Ruang (%) Persentase Terlaksananya Rapat Koordinasi Penyelenggaraan Penataan Ruang (%) Persentase Penyusunan Kajian Teknis Tata Ruang (%)				64.000 100.000 20.000	3.750.000.000,00							3.750.000.000,00	Dinas Pekerjaan Umum dan Penataan Ruang
1.03.12.1.01		Penetapan Rencana Tata Ruang Wilayah dan Rencana Rinci Tata Ruang Provinsi	Persentase Ketercapaian Kegiatan Penetapan Rencana Tata Ruang Wilayah dan Rencana Rinci Tata Ruang Provinsi (%)				100.000	1.500.000.000,00							1.500.000.000,00	Dinas Pekerjaan Umum dan Penataan Ruang

NO	KODE	URUSAN/BIDANG URUSAN/PROGRAM/KEGIATAN/ SUB KEGIATAN	INDIKATOR PROGRAM/KEGIATAN/SUB KEGIATAN	Target Akhir Periode RPJMD	REALISASI CAPAIAN RKPD TAHUN 2022	PRAKIRAAN CAPAIAN TARGET RKPD TAHUN 2023	CAPAIAN KINERJA DAN KERANGKA PENDANAAN						KELOMPOK SASARAN	PRAKIRAAN MAJU RENCANA TAHUN 2025		PERANGKAT DAERAH PENANGGUNG JAWAB	
							TARGET 2024	PAGU INDIKATIF (Rp)	LOKASI	SUMBER DANA	NASIONAL	PRIORITAS DAERAH		TARGET	PAGU INDIKATIF (Rp)		
1	1.03.12.1.01.0003	3	4	5	6	7	8	9	10	11	12	13	14	15	16	17	Dinas Pekerjaan Umum dan Penataan Ruang
		Penetapan Kebijakan dalam rangka Pelaksanaan Penataan Ruang	Jumlah Dokumen Kebijakan Perda/Perqub selain RTRW Provinsi (Dokumen)		0.00	4	3	1.500.000.000,00	(Banten, BANTEN)	PENDAPATAN ASLI DAERAH (PAD)	Memperkuat Infrastruktur untuk Mendukung Pembangunan Ekonomi dan Pelayanan Dasar		Masyarakat	3	1.500.000.000,00		
	1.03.12.1.02	Koordinasi dan Sinkronisasi Perencanaan Tata Ruang	Persentase Ketercapaian Kegiatan Koordinasi dan Sinkronisasi Perencanaan Tata Ruang (%)				100.000	1.000.000.000,00							1.000.000.000,00		Dinas Pekerjaan Umum dan Penataan Ruang
	1.03.12.1.02.0004	Peningkatan Peran Masyarakat dalam Penataan Ruang	Jumlah Laporan Peningkatan Pemahaman dan Tanggung Jawab Masyarakat (Laporan)		0.00	2	3	850.000.000,00	(Banten, BANTEN)	PENDAPATAN ASLI DAERAH (PAD)	Memperkuat Infrastruktur untuk Mendukung Pembangunan Ekonomi dan Pelayanan Dasar		Masyarakat	3	850.000.000,00		Dinas Pekerjaan Umum dan Penataan Ruang
	1.03.12.1.02.0006	Monitoring dan Evaluasi Penyusunan dan Penetapan RTRW dan RDTR Kabupaten/Kota	Jumlah dokumen monitoring dan evaluasi penyusunan dan penetapan RTRW dan RDTR Kabupaten/Kota (Dokumen)		0.00	0.00	1	150.000.000,00	(Banten, BANTEN)	PENDAPATAN ASLI DAERAH (PAD)	Memperkuat Infrastruktur untuk Mendukung Pembangunan Ekonomi dan Pelayanan Dasar		Masyarakat	1	150.000.000,00		Dinas Pekerjaan Umum dan Penataan Ruang
	1.03.12.1.03	Koordinasi dan Sinkronisasi Pemanfaatan Ruang Daerah Provinsi	Persentase Ketercapaian Kegiatan Koordinasi dan Sinkronisasi Pemanfaatan Ruang Daerah Provinsi (%)				100.000	500.000.000,00							500.000.000,00		Dinas Pekerjaan Umum dan Penataan Ruang
	1.03.12.1.03.0004	Koordinasi Penyelenggaraan Penataan Ruang	Jumlah laporan kegiatan koordinasi penyelenggaraan penataan ruang (Laporan)		0.00	4	5	500.000.000,00	(Banten, BANTEN)	PENDAPATAN ASLI DAERAH (PAD)	Memperkuat Infrastruktur untuk Mendukung Pembangunan Ekonomi dan Pelayanan Dasar		Masyarakat	5	500.000.000,00		Dinas Pekerjaan Umum dan Penataan Ruang
	1.03.12.1.04	Koordinasi dan Sinkronisasi Pengendalian Pemanfaatan Ruang Daerah Provinsi	Persentase Ketercapaian Kegiatan Koordinasi dan Sinkronisasi Pengendalian Pemanfaatan Ruang Daerah Provinsi (%)				100.000	750.000.000,00							750.000.000,00		Dinas Pekerjaan Umum dan Penataan Ruang

NO	KODE	URUSAN/BIDANG URUSAN/PROGRAM/KEGIATAN/ SUB KEGIATAN	INDIKATOR PROGRAM/KEGIATAN/SUB KEGIATAN	Target Akhir Periode RPJMD	REALISASI CAPAIAN RKPD TAHUN 2022	PRAKIRAAN CAPAIAN TARGET RKPd TAHUN 2023	CAPAIAN KINERJA DAN KERANGKA PENDANAAN						PRAKIRAAN MAJU RENCANA TAHUN 2025		PERANGKAT DAERAH PENANGGUNG JAWAB		
							TARGET 2024	PAGU INDIKATIF (Rp)	LOKASI	SUMBER DANA	NASIONAL	PRIORITAS DAERAH	KELOMPOK SASARAN	TARGET		PAGU INDIKATIF (Rp)	
1	1.03.12.1.04.0011	Penilaian Perwujudan RTR		5	0.00	7	8	9	10	11	12	13	14	15	16	17	Dinas Pekerjaan Umum dan Penataan Ruang
12.	1.03.01	PROGRAM PENUNJANG URUSAN PEMERINTAHAN DAERAH PROVINSI	Jumlah dokumen tekstual dan spasial hasil Penilaian Perwujudan RTR (Dokumen)	5	0.00	7	8	750.000.000,00	(Banten, BANTEN)	PENDAPATAN ASLI DAERAH (PAD)	Memperkuat Infrastruktur untuk Mendukung Pengembangan Ekonomi dan Pelayanan Dasar	13	14	15	750.000.000,00		
	1.03.01.1.05	Administrasi Kepegawaian Perangkat Daerah	Persentase Ketercapaian dari Seluruh Kegiatan pada Program Penunjang Urusan Pemerintahan Daerah Provinsi (%)				100.000	4.974.604.520,00							10.489.604.520,00		UPTD Pengelolaan Daerah Aliran Sungai Cijung-Cidanau
	1.03.01.1.05.0002	Pengadaan Pakaian Dinas Beserta Atribut Kelengkapannya	Persentase Ketercapaian Kegiatan Administrasi Kepegawaian perangkat daerah (%)				100.000	-	(Kab Serang, KAB. SERANG)	PENDAPATAN ASLI DAERAH (PAD)					25.000.000,00		UPTD Pengelolaan Daerah Aliran Sungai Cijung-Cidanau
	1.03.01.1.06	Administrasi Umum Perangkat Daerah	Jumlah Paket Pakaian Dinas Beserta Atribut Kelengkapan (Paket)		0.00	1	1	272.500.000,00							25.000.000,00		UPTD Pengelolaan Daerah Aliran Sungai Cijung-Cidanau
	1.03.01.1.06.0001	Penyediaan Komponen Instalasi Listrik/Penerangan Bangunan Kantor	Persentase Ketercapaian Kegiatan Administrasi Umum perangkat daerah (%)				100.000	10.000.000,00	(Kab serang, KAB. SERANG)	PENDAPATAN ASLI DAERAH (PAD)					10.000.000,00		UPTD Pengelolaan Daerah Aliran Sungai Cijung-Cidanau
	1.03.01.1.06.0002	Penyediaan Peralatan dan Perlengkapan Kantor	Jumlah Paket Komponen Instalasi Listrik/Penerangan Bangunan Kantor yang Disediakan (Paket)		0.00	1.00	1.00	10.000.000,00	(Kab serang, KAB. SERANG)	PENDAPATAN ASLI DAERAH (PAD)					10.000.000,00		UPTD Pengelolaan Daerah Aliran Sungai Cijung-Cidanau
	1.03.01.1.06.0004	Penyediaan Bahan Logistik Kantor	Jumlah Paket Peralatan dan Perlengkapan Kantor yang Disediakan (Paket)		0.00	3.00	3.00	100.000.000,00	(Kab Serang, KAB. SERANG)	PENDAPATAN ASLI DAERAH (PAD)					100.000.000,00		UPTD Pengelolaan Daerah Aliran Sungai Cijung-Cidanau
	1.03.01.1.06.0005	Penyediaan Barang Cetak dan Pengandaian	Jumlah Paket Bahan Logistik Kantor yang Disediakan (Paket)		0.00	4.00	4.00	10.000.000,00	(Kab Serang, KAB. SERANG)	PENDAPATAN ASLI DAERAH (PAD)					10.000.000,00		UPTD Pengelolaan Daerah Aliran Sungai Cijung-Cidanau

NO	KODE	URUSAN/BIDANG URUSAN/PROGRAM/KEGIATAN/ SUB KEGIATAN	INDIKATOR PROGRAM/KEGIATAN/SUB KEGIATAN	Target Akhir Periode RPJMD	REALISASI CAPAIAN RKPD TAHUN 2022	PRAKIRAAN CAPAIAN TARGET RKPD TAHUN 2023	CAPAIAN KINERJA DAN KERANGKA PENDANAAN				KELOMPOK SASARAN		PRAKIRAAN MAJU RENCANA TAHUN 2025		PERANGKAT DAERAH PENANGGUNG JAWAB	
							TARGET 2024	PAGU INDIKATIF (Rp)	LOKASI	SUMBER DANA	NASIONAL	DAERAH	TARGET	PAGU INDIKATIF (Rp)		
1	2	3	4	5	6	7	8	9	10	11	12	13	14	15	16	17
1.03.01.1.06.0008		Fasilitasi Kunjungan Tamu	Jumlah Paket Barang Cetakan dan Penggandaan yang Disediakan (Paket)	0.00	1.00	1.00	1.00	30.000.000,00	(Kab Serang, KAB. SERANG)	PENDAPATAN ASLI DAERAH (PAD)			Aparatur	1.00		UPTD Pengelolaan Daerah Aliran Sungai Cujung-Cidanau
1.03.01.1.06.0009		Penyelenggaraan Rapat Koordinasi dan Konsultasi SKPD	Jumlah Laporan Fasilitasi Kunjungan Tamu (Laporan)	0.00	1.00	1.00	112.500.000,00	(Kab Serang, KAB. SERANG)		PENDAPATAN ASLI DAERAH (PAD)			Aparatur	1.00		UPTD Pengelolaan Daerah Aliran Sungai Cujung-Cidanau
1.03.01.1.07		Pengadaan Barang Milik Daerah Penunjang Urusan Pemerintahan Daerah	Jumlah Laporan Penyelenggaraan Rapat Koordinasi dan Konsultasi SKPD (Laporan)	0.00	12.00	12.00	150.000.000,00	(Kab Serang, KAB. SERANG)		PENDAPATAN ASLI DAERAH (PAD)			Aparatur	12.00		UPTD Pengelolaan Daerah Aliran Sungai Cujung-Cidanau
1.03.01.1.07.0005		Pengadaan Mebel	Persentase Ketercapaian Kegiatan Pengadaan Barang Milik Daerah Penunjang Urusan Pemerintahan Daerah (%)	0.00	1.00	1.00		(Kab Serang, KAB. SERANG)		PENDAPATAN ASLI DAERAH (PAD)			Aparatur	1.00		UPTD Pengelolaan Daerah Aliran Sungai Cujung-Cidanau
1.03.01.1.07.0006		Pengadaan Peralatan dan Mesin Lainnya	Jumlah Paket Mebel yang Disediakan (Paket)	0.00	10.00	10.00	50.000.000,00	(Kab Serang, KAB. SERANG)		PENDAPATAN ASLI DAERAH (PAD)			Aparatur	10.00		UPTD Pengelolaan Daerah Aliran Sungai Cujung-Cidanau
1.03.01.1.07.0009		Pengadaan Gedung Kantor atau Bangunan Lainnya	Jumlah Unit Peralatan dan Mesin Lainnya yang Disediakan (Unit)	0.00	1.00	1.00		(Kab Serang, KAB. SERANG)		PENDAPATAN ASLI DAERAH (PAD)			Aparatur	1.00		UPTD Pengelolaan Daerah Aliran Sungai Cujung-Cidanau
1.03.01.1.07.0010		Pengadaan Sarana dan Prasarana Gedung Kantor atau Bangunan Lainnya	Jumlah Unit Gedung Kantor atau Bangunan Lainnya yang Disediakan (Unit)	0.00	10.00	10.00	100.000.000,00	(Kab Serang, KAB. SERANG)		PENDAPATAN ASLI DAERAH (PAD)			Aparatur	10.00		UPTD Pengelolaan Daerah Aliran Sungai Cujung-Cidanau
1.03.01.1.07.0011		Pengadaan Sarana dan Prasarana Pendukung Gedung Kantor atau Bangunan Lainnya	Jumlah Unit Sarana dan Prasarana Gedung Kantor atau Bangunan Lainnya yang Disediakan (Unit)	0.00	10.00	10.00		(Kab Serang, KAB. SERANG)		PENDAPATAN ASLI DAERAH (PAD)			Aparatur	10.00		UPTD Pengelolaan Daerah Aliran Sungai Cujung-Cidanau
1.03.01.1.08		Penyediaan Jasa Penunjang Urusan Pemerintahan Daerah	Jumlah Unit Sarana dan Prasarana Pendukung Gedung Kantor atau Bangunan Lainnya yang Disediakan (Unit)	0.00	10.00	10.00	4.052.974.520,00	(Kab Serang, KAB. SERANG)		PENDAPATAN ASLI DAERAH (PAD)			Aparatur	10.00		UPTD Pengelolaan Daerah Aliran Sungai Cujung-Cidanau

NO	KODE	URUSAN/BIDANG URUSAN/PROGRAM/KEGIATAN/ SUB KEGIATAN	INDIKATOR PROGRAM/KEGIATAN/SUB KEGIATAN	Target Akhir Periode RPJMD	REALISASI CAPAIAN RKPD TAHUN 2022	PRAKIRAAN CAPAIAN TARGET RKPD TAHUN 2023	CAPAIAN KINERJA DAN KERANGKA PENDANAAN						PRAKIRAAN MAJU RENCANA TAHUN 2025		PERANGKAT DAERAH PENANGGUNG JAWAB	
							TARGET 2024	PAGU INDIKATIF (Rp)	LOKASI	SUMBER DANA	NASIONAL	DAERAH	KELOMPOK SASARAN	TARGET		PAGU INDIKATIF (Rp)
1	2	3	4	5	6	7	8	9	10	11	12	13	14	15	16	17
1.03.01.1.08.0002		Penyediaan Jasa Komunikasi, Sumber Daya Air dan Listrik	Persentase Ketercapaian Kegiatan Penyediaan Jasa Penunjang Urusan Pemerintahan Daerah (%)			100.000	222.513.600,00								222.513.600,00	UPTD Pengelolaan Daerah Aliran Sungai Cijujung-Cidanau
1.03.01.1.08.0004		Penyediaan Jasa Pelayanan Umum Kantor	Jumlah Laporan Penyediaan Jasa Komunikasi, Sumber Daya Air dan Listrik yang Disediakan (Laporan)	12.00	0.00	12.00	3.830.460.920,00	(Kab Serang, KAB. SERANG)	PENDAPATAN ASLI DAERAH (PAD)				Aparatur	12.00	3.830.460.920,00	UPTD Pengelolaan Daerah Aliran Sungai Cijujung-Cidanau
1.03.01.1.09		Pemeliharaan Barang Milik Daerah Penunjang Urusan Pemerintahan Daerah	Jumlah Laporan Penyediaan Jasa Pelayanan Umum Kantor yang Disediakan (Laporan)	12.00	0.00	12.00	499.130.000,00	(Kab Serang, KAB. SERANG)	PENDAPATAN ASLI DAERAH (PAD)				Aparatur	12.00	499.130.000,00	UPTD Pengelolaan Daerah Aliran Sungai Cijujung-Cidanau
1.03.01.1.09.0002		Penyediaan Jasa Pemeliharaan, Biaya Pemeliharaan, Pajak dan Perizinan Kendaraan Dinas Operasional atau Lapangan	Persentase Ketercapaian Kegiatan Pemeliharaan Barang Milik Daerah Penunjang Urusan Pemerintahan Daerah (%)			100.000	200.000.000,00								200.000.000,00	UPTD Pengelolaan Daerah Aliran Sungai Cijujung-Cidanau
1.03.01.1.09.0003		Penyediaan Jasa Pemeliharaan, Biaya Pemeliharaan dan Perizinan Alat Besar	Jumlah Kendaraan Dinas Operasional atau Lapangan yang Dipelihara dan Dibayarkan Pajak dan Periznannya (Unit)	12.00	0.00	12.00	229.130.000,00	(Kab Serang, KAB. SERANG)	PENDAPATAN ASLI DAERAH (PAD)				Aparatur	12.00	229.130.000,00	UPTD Pengelolaan Daerah Aliran Sungai Cijujung-Cidanau
1.03.01.1.09.0006		Pemeliharaan Perlatan dan Mesin Lainnya	Jumlah Alat Besar yang Dipelihara dan Dibayarkan Periznannya (Unit)	4.00	0.00	4.00	20.000.000,00	(Kab Serang, KAB. SERANG)	PENDAPATAN ASLI DAERAH (PAD)				Aparatur	4.00	20.000.000,00	UPTD Pengelolaan Daerah Aliran Sungai Cijujung-Cidanau
1.03.01.1.09.0009		Pemeliharaan/Rehabilitasi Gedung Kantor dan Bangunan Lainnya	Jumlah Perlatan dan Mesin Lainnya yang Dipelihara (Unit)	31.00	0.00	31.00	50.000.000,00	(Kab Serang, KAB. SERANG)	PENDAPATAN ASLI DAERAH (PAD)				Aparatur	31.00	50.000.000,00	UPTD Pengelolaan Daerah Aliran Sungai Cijujung-Cidanau
13.	1.03.02	PROGRAM PENGELOLAAN SUMBER DAYA AIR (SDA)	Jumlah Gedung Kantor dan Bangunan Lainnya yang Dipelihara/Direhabilitasi (Unit)	1	0.00	1	13.511.587.000,00	(Kab Serang, KAB. SERANG)	PENDAPATAN ASLI DAERAH (PAD)				Aparatur	1	16.994.000.000,00	UPTD Pengelolaan Daerah Aliran Sungai Cijujung-Cidanau

NO	KODE	URUSAN/BIDANG URUSAN/PROGRAM/KEGIATAN/ SUB KEGIATAN	INDIKATOR PROGRAM/KEGIATAN/SUB KEGIATAN	Target Akhir Periode RPJMD	REALISASI CAPAIAN RKPD TAHUN 2022	PRAKIRAAN CAPAIAN TARGET RKPD TAHUN 2023	CAPAIAN KINERJA DAN KERANGKA PENDANAAN						KELOMPOK SASARAN	PRAKIRAAN MAJU RENCANA TAHUN 2025		PERANGKAT DAERAH PENANGGUNG JAWAB
							TARGET 2024	PAGU INDIKATIF (Rp)	LOKASI	SUMBER DANA	NASIONAL	PRIORITAS DAERAH		TARGET	PAGU INDIKATIF (Rp)	
1	2	3	4	5	6	7	8	9	10	11	12	13	14	15	16	17
			Persentase Operasi dan Pemeliharaan Jaringan Sumber Daya Air pada UPTD Pengelolaan DAS Cijulang-Cidanaou (%) Persentase Operasi dan Pemeliharaan Jaringan Irigasi pada UPTD Pengelolaan DAS Cijulang-Cidanaou (%)			100.000 100.000										
1.03.02.1.01		Pengelolaan SDA dan Bangunan Pengaman Pantai pada Wilayah Sungai Lintas Daerah Kabupaten/Kota	Persentase Ketercapaian Kegiatan Pengelolaan SDA dan Bangunan Pengaman Pantai pada Wilayah Sungai Lintas Daerah Kabupaten/Kota pada UPTD Pengelolaan DAS Cijulang-Cidanaou (%)			100.000	6.267.587.000,00								9.750.000.000,00	UPTD Pengelolaan Daerah Aliran Sungai Cijulang-Cidanaou
1.03.02.1.01.0067		Operasi dan Pemeliharaan Situ	Jumlah Situ yang Dioperasikan dan Dipelihara (SITU)		0.00	9.00	2.563.397.000,00	(Kab Serang, KAB. SERANG)		PENDAPATAN ASLI DAERAH (PAD)			Masyarakat	9.00	3.500.000.000,00	UPTD Pengelolaan Daerah Aliran Sungai Cijulang-Cidanaou
1.03.02.1.01.0097		Operasi dan Pemeliharaan Kanal Banjir	Penjang Kanal Banjir yang Dioperasikan dan Dipelihara (KM)		0.00	15.00		(Kab Serang, KAB. SERANG)		PENDAPATAN ASLI DAERAH (PAD)			Masyarakat	15.00		UPTD Pengelolaan Daerah Aliran Sungai Cijulang-Cidanaou
1.03.02.1.01.0103		Pengelolaan Hidrologi dan Kualitas Air Wilayah Sungai Kewenangan Provinsi	Jumlah Dokumen Pengelolaan Hidrologi dan Kualitas Air Wilayah Sungai Kewenangan Provinsi (Dokumen)		0.00	12.00	1.250.000.000,00								1.250.000.000,00	UPTD Pengelolaan Daerah Aliran Sungai Cijulang-Cidanaou
1.03.02.1.01.0107		Operasi dan Pemeliharaan Tanggul dan Tebing Sungai	Penjang Tanggul dan Tebing Sungai yang Dipelihara (KM)		0.00	54.00	454.190.000,00	(Kab Serang, KAB. SERANG)		PENDAPATAN ASLI DAERAH (PAD)			Masyarakat	12.00	3.000.000.000,00	UPTD Pengelolaan Daerah Aliran Sungai Cijulang-Cidanaou
1.03.02.1.01.0119		Penyusunan Rencana Teknis dan Dokumen Lingkungan Hidup untuk Konstruksi Air Tanah dan Air Baku			0.00	54.00	2.000.000.000,00	(Kab Serang, KAB. SERANG)		PENDAPATAN ASLI DAERAH (PAD)			Masyarakat	54.00	2.000.000.000,00	UPTD Pengelolaan Daerah Aliran Sungai Cijulang-Cidanaou

NO	KODE	URUSAN/BIDANG URUSAN/PROGRAM/KEGIATAN/ SUB KEGIATAN	INDIKATOR PROGRAM/KEGIATAN/SUB KEGIATAN	Target Akhir Periode RPJMD	REALISASI CAPAIAN RKPD TAHUN 2022	PRAKIRAAN CAPAIAN TARGET RKPD TAHUN 2023	CAPAIAN KINERJA DAN KERANGKA PENDANAAN						KELOMPOK SASARAN	PRAKIRAAN MAJU RENCANA TAHUN 2025		PERANGKAT DAERAH PENANGGUNG JAWAB	
							TARGET 2024	PAGU INDIKATIF (Rp)	LOKASI	SUMBER DANA	NASIONAL	PRIORITAS DAERAH		TARGET	PAGU INDIKATIF (Rp)		
1	2	3	4	5	6	7	8	9	10	11	12	13	14	15	16	17	
	1.03.02.1.02	Pengembangan dan Pengelolaan Sistem Irigasi Primer dan Sekunder pada Daerah Irigasi yang Luasnya 1.000 Ha-3000 Ha dan Daerah Irigasi Lintas Daerah Kabupaten/Kota	Jumlah Dokumen Rencana Teknis dan Dokumen Lingkungan Hidup untuk Konstruksi Air Tanah dan Air Baku yang Disusun (Dokumen)	2.00	0.00	2.00	2.00	7.244.000.000,00	(Kab Serang, BANTEN)	PENDAPATAN ASLI DAERAH (PAD)			Masyarakat	2.00			UPTD Pengelolaan Daerah Aliran Sungai Cijung-Cidanau
	1.03.02.1.02.0021	Operasi dan Pemeliharaan Jaringan Irigasi Permukaan	Persentase Ketercapaian Kegiatan Pengembangan dan Pengelolaan Sistem Irigasi Primer dan Sekunder pada Daerah Irigasi yang Luasnya 1000 Ha-3000 Ha dan Daerah Irigasi Lintas Daerah Kabupaten/Kota pada UPTD Pengelolaan DAS Cijung-Cidanau (%)				100.000	6.515.364.000,00			Memperkuat Ketahanan Ekonomi untuk Pertumbuhan yang Berkualitas dan Berkeadilan						UPTD Pengelolaan Daerah Aliran Sungai Cijung-Cidanau
	1.03.02.1.02.0022	Operasi dan Pemeliharaan Bendung Irigasi	Panjang Jaringan Irigasi Permukaan yang Dioperasikan dan Dipelihara (KM)	39.29	0.00		42	728.636.000,00	(Kab Serang, KAB. SERANG)	PENDAPATAN ASLI DAERAH (PAD)			Masyarakat	42			UPTD Pengelolaan Daerah Aliran Sungai Cijung-Cidanau
14.	1.03.01	PROGRAM PENUNJANG URUSAN PEMERINTAHAN DAERAH PROVINSI	Jumlah Bendung Irigasi yang Beroperasi dan Dipelihara (Bendung)	4	0.00		4	3.891.810.000,00	(Kab Serang, KAB. SERANG)	PENDAPATAN ASLI DAERAH (PAD)			Masyarakat	4			UPTD Pengelolaan Daerah Aliran Sungai Cijung-Cidanau
	1.03.01.1.05	Administrasi Kepegawaian Perangkat Daerah	Persentase Ketercapaian dari Seluruh Kegiatan pada Program Penunjang Urusan Pemerintahan Daerah Provinsi (%)				100.000	3.891.810.000,00									UPTD Pengelolaan Daerah Aliran Sungai Cidurian-Cisadane
	1.03.01.1.05.0002	Pengadaan Pakaian Dinas Beserta Atribut Kelengkapannya	Persentase Ketercapaian Kegiatan Administrasi Kepegawaian perangkat daerah (%)				100.000	-									UPTD Pengelolaan Daerah Aliran Sungai Cidurian-Cisadane
	1.03.01.1.05.0002	Pengadaan Pakaian Dinas Beserta Atribut Kelengkapannya	Jumlah Paket Pakaian Dinas Beserta Atribut Kelengkapan (Paket)	1.00	0.00		1.00	-	(Kota Tangerang, KOTA TANGERANG)	PENDAPATAN ASLI DAERAH (PAD)			Aparatur	1.00			UPTD Pengelolaan Daerah Aliran Sungai Cidurian-Cisadane

NO	KODE	URUSAN/BIDANG URUSAN/PROGRAM/KEGIATAN/ SUB KEGIATAN	INDIKATOR PROGRAM/KEGIATAN/SUB KEGIATAN	Target Akhir Periode RPJMD	REALISASI CAPAIAN RKPD TAHUN 2022	PRAKIRAAN CAPAIAN TARGET RKPD TAHUN 2023	CAPAIAN KINERJA DAN KERANGKA PENDANAAN						KELOMPOK SASARAN	PRAKIRAAN MAJU RENCANA TAHUN 2025		PERANGKAT DAERAH PENANGGUNG JAWAB
							TARGET 2024	PAGU INDIKATIF (Rp)	LOKASI	SUMBER DANA	NASIONAL	DAERAH		TARGET	PAGU INDIKATIF (Rp)	
1	2	3	4	5	6	7	8	9	10	11	12	13	14	15	16	17
1.03.01.1.06	1.03.01.1.06.0001	Administrasi Umum Perangkat Daerah	Persentase Ketercapaian Kegiatan Administrasi Umum perangkat daerah (%)				100.000	557.750.000,00							557.750.000,00	UPTD Pengelolaan Daerah Aliran Sungai Cidurian-Cisadane
1.03.01.1.06.0001	1.03.01.1.06.0001	Penyediaan Komponen Instalasi Listrik/Penerangan Bangunan Kantor	Jumlah Paket Komponen Instalasi Listrik/Penerangan Bangunan Kantor yang Disediakan (Paket)		0.00	2.00	2.00	10.000.000,00	(Kota Tangerang, KOTA TANGERANG)	PENDAPATAN ASLI DAERAH (PAD)			Aparatur	2.00	10.000.000,00	UPTD Pengelolaan Daerah Aliran Sungai Cidurian-Cisadane
1.03.01.1.06.0004	1.03.01.1.06.0004	Penyediaan Bahan Logistik Kantor	Jumlah Paket Bahan Logistik Kantor yang Disediakan (Paket)		0.00	5.00	5.00	300.000.000,00	(Kota Tangerang, KOTA TANGERANG)	PENDAPATAN ASLI DAERAH (PAD)			Aparatur	5.00	300.000.000,00	UPTD Pengelolaan Daerah Aliran Sungai Cidurian-Cisadane
1.03.01.1.06.0005	1.03.01.1.06.0005	Penyediaan Barang Cetak dan Pengandaian	Jumlah Paket Barang Cetak dan Pengandaian yang Disediakan (Paket)		0.00	2.00	2.00	9.500.000,00	(Kota Tangerang, KOTA TANGERANG)	PENDAPATAN ASLI DAERAH (PAD)			Aparatur	2.00	9.500.000,00	UPTD Pengelolaan Daerah Aliran Sungai Cidurian-Cisadane
1.03.01.1.06.0006	1.03.01.1.06.0006	Penyediaan Bahan Bacaan dan Peraturan	Jumlah Dokumen Bahan Bacaan dan Peraturan Perundang-Undangan yang Disediakan (Dokumen)		0.00	6	6	9.500.000,00	(Kota Tangerang, KOTA TANGERANG)	PENDAPATAN ASLI DAERAH (PAD)			Aparatur	6	9.500.000,00	UPTD Pengelolaan Daerah Aliran Sungai Cidurian-Cisadane
1.03.01.1.06.0008	1.03.01.1.06.0008	Fasilitasi Kunjungan Tamu	Jumlah Laporan Fasilitasi Kunjungan Tamu (Laporan)		0.00	12	12	30.000.000,00	(Kota Tangerang, KOTA TANGERANG)	PENDAPATAN ASLI DAERAH (PAD)			Aparatur	12	30.000.000,00	UPTD Pengelolaan Daerah Aliran Sungai Cidurian-Cisadane
1.03.01.1.06.0009	1.03.01.1.06.0009	Penyelenggaraan Rapat Koordinasi dan Konsultasi SKPD	Jumlah Laporan Penyelenggaraan Rapat Koordinasi dan Konsultasi SKPD (Laporan)		0.00	12.00	12.00	198.750.000,00	(Kota Tangerang, Tangerang Selatan, Kab. Tangerang, BANTEN)	PENDAPATAN ASLI DAERAH (PAD)			Aparatur	12.00	198.750.000,00	UPTD Pengelolaan Daerah Aliran Sungai Cidurian-Cisadane
1.03.01.1.07	1.03.01.1.07.0002	Pengadaan Barang Milik Daerah Penunjang Urusan Pemerintahan Daerah	Persentase Ketercapaian Kegiatan Pengadaan Barang Milik Daerah Penunjang Urusan Pemerintahan Daerah (%)				100.000	550.000.000,00							550.000.000,00	UPTD Pengelolaan Daerah Aliran Sungai Cidurian-Cisadane
1.03.01.1.07.0002	1.03.01.1.07.0002	Pengadaan Kendaraan Dinas Operasional atau Lapangan														UPTD Pengelolaan Daerah Aliran Sungai Cidurian-Cisadane

NO	KODE	URUSAN/BIDANG URUSAN/PROGRAM/KEGIATAN/ SUB KEGIATAN	INDIKATOR PROGRAM/KEGIATAN/SUB KEGIATAN	Target Akhir Periode RPJMD	REALISASI CAPAIAN RKPD TAHUN 2022	PRAKIRAAN CAPAIAN TARGET RKPD TAHUN 2023	CAPAIAN KINERJA DAN KERANGKA PENDANAAN						PRAKIRAAN MAJU RENCANA TAHUN 2025		PERANGKAT DAERAH PENANGGUNG JAWAB	
							TARGET 2024	PAGU INDIKATIF (Rp)	LOKASI	SUMBER DANA	NASIONAL	DAERAH	KELOMPOK SASARAN	TARGET		PAGU INDIKATIF (Rp)
1	2	3	4	5	6	7	8	9	10	11	12	13	14	15	16	17
1.03.01.1.07.0005		Pengadaan Mebel	Jumlah Unit Kendaraan Dinas Operasional atau Lapangan yang Disediakan (Unit)	1.00	0.00	1.00	1.00	100.000.000,00	(Kota Tangerang, KOTA TANGERANG)	PENDAPATAN ASLI DAERAH (PAD)			Aparatur	1.00		UPTD Pengelolaan Daerah Aliran Sungai Cidurian-Cisadane
1.03.01.1.07.0006		Pengadaan Peralatan dan Mesin Lainnya	Jumlah Paket Mebel yang Disediakan (Paket)	1.00	0.00	1.00	1.00	100.000.000,00	(Kota Tangerang, KOTA TANGERANG)	PENDAPATAN ASLI DAERAH (PAD)			Aparatur	1.00		UPTD Pengelolaan Daerah Aliran Sungai Cidurian-Cisadane
1.03.01.1.07.0009		Pengadaan Gedung Kantor atau Bangunan Lainnya	Jumlah Unit Peralatan dan Mesin Lainnya yang Disediakan (Unit)	1.00	0.00	1.00	1.00	300.000.000,00	(Kota Tangerang, KOTA TANGERANG)	PENDAPATAN ASLI DAERAH (PAD)			Aparatur	1.00	300.000.000,00	UPTD Pengelolaan Daerah Aliran Sungai Cidurian-Cisadane
1.03.01.1.07.0010		Pengadaan Sarana dan Prasarana Gedung Kantor atau Bangunan Lainnya	Jumlah Unit Gedung Kantor atau Bangunan Lainnya yang Disediakan (Unit)	2.00	0.00	2.00	2.00	150.000.000,00	(Kota Tangerang, KOTA TANGERANG)	PENDAPATAN ASLI DAERAH (PAD)			Aparatur	2.00	150.000.000,00	UPTD Pengelolaan Daerah Aliran Sungai Cidurian-Cisadane
1.03.01.1.08		Penyediaan Jasa Penunjang Urusan Pemerintahan Daerah	Jumlah Unit Sarana dan Prasarana Gedung Kantor atau Bangunan Lainnya yang Disediakan (Unit)	100.000				2.106.310.000,00							2.106.310.000,00	UPTD Pengelolaan Daerah Aliran Sungai Cidurian-Cisadane
1.03.01.1.08.0002		Penyediaan Jasa Komunikasi, Sumber Daya Air dan Listrik	Persentase Ketercapaian Kegiatan Penyediaan Jasa Penunjang Urusan Pemerintahan Daerah (%)				12	265.000.000,00	(Kota Tangerang, KOTA TANGERANG)	PENDAPATAN ASLI DAERAH (PAD)			Aparatur	12	265.000.000,00	UPTD Pengelolaan Daerah Aliran Sungai Cidurian-Cisadane
1.03.01.1.08.0004		Penyediaan Jasa Pelayanan Umum Kantor	Jumlah Laporan Penyediaan Jasa Komunikasi, Sumber Daya Air dan Listrik yang Disediakan (Laporan)		0.00	12	12	1.841.310.000,00	(Kota Tangerang, KOTA TANGERANG)	PENDAPATAN ASLI DAERAH (PAD)			Aparatur		1.841.310.000,00	UPTD Pengelolaan Daerah Aliran Sungai Cidurian-Cisadane
1.03.01.1.09		Pemeliharaan Barang Milik Daerah Penunjang Urusan Pemerintahan Daerah	Jumlah Laporan Penyediaan Jasa Pelayanan Umum Kantor yang Disediakan (Laporan)	100.000	0.00	12.00	12.00	677.750.000,00	(Kota Tangerang, KOTA TANGERANG)	PENDAPATAN ASLI DAERAH (PAD)			Aparatur		727.750.000,00	UPTD Pengelolaan Daerah Aliran Sungai Cidurian-Cisadane

NO	KODE	URUSAN/BIDANG URUSAN/PROGRAM/KEGIATAN/ SUB KEGIATAN	INDIKATOR PROGRAM/KEGIATAN/SUB KEGIATAN	Target Akhir Periode RPJMD	REALISASI CAPAIAN RKPD TAHUN 2022	PRAKIRAAN CAPAIAN TARGET RKPD TAHUN 2023	CAPAIAN KINERJA DAN KERANGKA PENDANAAN				KELOMPOK SASARAN		PRAKIRAAN MAJU RENCANA TAHUN 2025		PERANGKAT DAERAH PENANGGUNG JAWAB		
							TARGET 2024	PAGU INDIKATIF (Rp)	LOKASI	SUMBER DANA	NASIONAL	DAERAH	TARGET	PAGU INDIKATIF (Rp)			
1	1.03.01.1.09.0002	Penyediaan Jasa Pemeliharaan, Biaya Pemeliharaan, Pajak dan Perizinan Kendaraan Dinas Operasional atau Lapangan	Jumlah Kendaraan Dinas Operasional atau Lapangan yang Dipelihara dan Dibayarkan Pajak dan Perizinannya (Unit)	5	0.00	25.00	8	300.000.000,00	(Kota Tangerang, KOTA TANGERANG)	11	12	13	14	15	16	17	UPTD Pengelolaan Daerah Aliran Sungai Cidurian-Cisadane
	1.03.01.1.09.0003	Penyediaan Jasa Pemeliharaan, Biaya Pemeliharaan dan Perizinan Alat Besar	Jumlah Alat Besar yang Dipelihara dan Dibayarkan Perizinannya (Unit)		0.00	3.00	3.00	150.000.000,00	(Kota Tangerang, KOTA TANGERANG)	PENDAPATAN ASLI DAERAH (PAD)				3.00	150.000.000,00	UPTD Pengelolaan Daerah Aliran Sungai Cidurian-Cisadane	
	1.03.01.1.09.0006	Pemeliharaan Peralatan dan Mesin Lainnya	Jumlah Peralatan dan Mesin Lainnya yang Dipelihara (Unit)		0.00	78.00	78.00	137.750.000,00	(Kota Tangerang, KOTA TANGERANG)	PENDAPATAN ASLI DAERAH (PAD)				78.00	137.750.000,00	UPTD Pengelolaan Daerah Aliran Sungai Cidurian-Cisadane	
	1.03.01.1.09.0009	Pemeliharaan/Rehabilitasi Sarana dan Prasarana Gedung Kantor dan Bangunan Lainnya	Jumlah Gedung Kantor dan Bangunan Lainnya yang Dipelihara/Direhabilitasi (Unit)		0.00	1	1	50.000.000,00	(Kota Tangerang, BANTEN)	PENDAPATAN ASLI DAERAH (PAD)				1	50.000.000,00	UPTD Pengelolaan Daerah Aliran Sungai Cidurian-Cisadane	
	1.03.01.1.09.0010	Pemeliharaan/Rehabilitasi Sarana dan Prasarana Gedung Kantor atau Bangunan Lainnya	Jumlah Sarana dan Prasarana Gedung Kantor atau Bangunan Lainnya yang Dipelihara/Direhabilitasi (Unit)		0.00	21	21	40.000.000,00	(Kota Tangerang, KOTA TANGERANG)	PENDAPATAN ASLI DAERAH (PAD)				21	90.000.000,00	UPTD Pengelolaan Daerah Aliran Sungai Cidurian-Cisadane	
15.	1.03.02	PROGRAM PENGELOLAAN SUMBER DAYA AIR (SDA)	Persentase Operasi dan Pemeliharaan Jaringan Sumber Daya Air pada UPTD Pengelolaan DAS Cidurian-Cisadane (%)			100.000	100.000	17.546.208.800,00							21.350.000.000,00	UPTD Pengelolaan Daerah Aliran Sungai Cidurian-Cisadane	
	1.03.02.1.01	Pengelolaan SDA dan Bangunan Pengaman Pantai pada Wilayah Sungai Lintas Daerah Kabupaten/Kota	Persentase Ketercapaian Kegiatan Pengelolaan SDA dan Bangunan Pengaman Pantai pada Wilayah Sungai Lintas Daerah Kabupaten/Kota pada UPTD Pengelolaan DAS Cidurian-Cisadane (%)			100.000	100.000	17.546.208.800,00							21.350.000.000,00	UPTD Pengelolaan Daerah Aliran Sungai Cidurian-Cisadane	
	1.03.02.1.01.0067	Operasi dan Pemeliharaan Situ						14.046.208.800,00			Memperkuat Ketahanan Ekonomi untuk Perumbuhan yang Berkualitas dan Berkeadilan				17.850.000.000,00	UPTD Pengelolaan Daerah Aliran Sungai Cidurian-Cisadane	

NO	KODE	URUSAN/BIDANG URUSAN/PROGRAM/KEGIATAN/ SUB KEGIATAN	INDIKATOR PROGRAM/KEGIATAN/SUB KEGIATAN	Target Akhir Periode RPJMD	REALISASI CAPAIAN RKPD TAHUN 2022	PRAKIRAAN CAPAIAN TARGET RKPD TAHUN 2023	CAPAIAN KINERJA DAN KERANGKA PENDANAAN						KELOMPOK SASARAN	PRAKIRAAN MAJU RENCANA TAHUN 2025		PERANGKAT DAERAH PENANGGUNG JAWAB
							TARGET 2024	PAGU INDIKATIF (Rp)	LOKASI	SUMBER DANA	NASIONAL	PRIORITAS DAERAH		TARGET	PAGU INDIKATIF (Rp)	
1	2	3	4	5	6	7	8	9	10	11	12	13	14	15	16	17
1.03.02.1.01.0103		Pengelolaan Hidrologi dan Kualitas Air Wilayah Sungai Kewenangan Provinsi	Jumlah Situ yang Dioperasikan dan Dipelihara (SITU)		0.00	17.00	17.00	1.500.000.000,00	(Kota Tangerang, KOTA TANGERANG)	PENDAPATAN ASLI DAERAH (PAD)	Memperkuat Ketahanan Ekonomi untuk Pertumbuhan yang Berkualitas dan Berkeadilan		Masyarakat	17.00	1.500.000.000,00	UPTD Pengelolaan Daerah Aliran Sungai Cidurian-Cisadane
1.03.02.1.01.0119		Penyusunan Rencana Teknis dan Dokumen Lingkungan Hidup untuk Konstruksi Air Tanah dan Air Baku	Jumlah Dokumen Pengelolaan Hidrologi dan Kualitas Air Wilayah Sungai Kewenangan Provinsi (Dokumen)		0.00	12	12	2.000.000.000,00	(Kota Tangerang, KOTA TANGERANG)	PENDAPATAN ASLI DAERAH (PAD)			Masyarakat	12	2.000.000.000,00	UPTD Pengelolaan Daerah Aliran Sungai Cidurian-Cisadane
16.	1.03.01	PROGRAM PENUNJANG URUSAN PEMERINTAHAN DAERAH PROVINSI	Jumlah Dokumen Rencana Teknis dan Dokumen Lingkungan Hidup untuk Konstruksi Air Tanah dan Air Baku yang Disusun (Dokumen)		0.00	1.00	1.00	4.579.613.780,00	(Kota Tangerang, KOTA TANGERANG)	PENDAPATAN ASLI DAERAH (PAD)			Masyarakat	1.00	5.579.613.780,00	UPTD Pengelolaan Daerah Aliran Sungai Ciliman-Cisawarna
1.03.01.1.05		Administrasi Kepegawaian Perangkat Daerah	Persentase Ketercapaian dari Seluruh Kegiatan pada Program Penunjang Urusan Pemerintahan Daerah Provinsi (%)				100.000									UPTD Pengelolaan Daerah Aliran Sungai Ciliman-Cisawarna
1.03.01.1.05.0002		Pengadaan Pakaian Dinas Beserta Atribut Kelengkapannya	Persentase Ketercapaian Kegiatan Administrasi Kepegawaian perangkat daerah (%)		0.00	0.00	100.000		(Kab. Lebak, KAB. LEBAK)	PENDAPATAN ASLI DAERAH (PAD)			Aparatur	1.00		UPTD Pengelolaan Daerah Aliran Sungai Ciliman-Cisawarna
1.03.01.1.06		Administrasi Umum Perangkat Daerah	Jumlah Paket Pakaian Dinas Beserta Atribut Kelengkapan (Paket)		0.00	0.00	1.00	360.000.000,00		PENDAPATAN ASLI DAERAH (PAD)					360.000.000,00	UPTD Pengelolaan Daerah Aliran Sungai Ciliman-Cisawarna
1.03.01.1.06.0001		Penyediaan Komponen Instalasi Listrik/Penerangan Bangunan Kantor	Persentase Ketercapaian Kegiatan Administrasi Umum perangkat daerah (%)				100.000	10.000.000,00							10.000.000,00	UPTD Pengelolaan Daerah Aliran Sungai Ciliman-Cisawarna
1.03.01.1.06.0004		Penyediaan Bahan Logistik Kantor	Jumlah Paket Komponen Instalasi Listrik/Penerangan Bangunan Kantor yang Disediakan (Paket)		0.00	1	1	120.000.000,00	(Kab. Lebak, KAB. LEBAK)	PENDAPATAN ASLI DAERAH (PAD)			Aparatur	1	120.000.000,00	UPTD Pengelolaan Daerah Aliran Sungai Ciliman-Cisawarna

NO	KODE	URUSAN/BIDANG URUSAN/PROGRAM/KEGIATAN/ SUB KEGIATAN	INDIKATOR PROGRAM/KEGIATAN/SUB KEGIATAN	Target Akhir Periode RPJMD	REALISASI CAPAIAN RKPD TAHUN 2022	PRAKIRAAN CAPAIAN TARGET RKPD TAHUN 2023	CAPAIAN KINERJA DAN KERANGKA PENDANAAN						PRAKIRAAN MAJU RENCANA TAHUN 2025		PERANGKAT DAERAH PENANGGUNG JAWAB	
							TARGET 2024	PAGU INDIKATIF (Rp)	LOKASI	SUMBER DANA	NASIONAL	DAERAH	PRIORITAS	TARGET		PAGU INDIKATIF (Rp)
1	2	3	4	5	6	7	8	9	10	11	12	13	14	15	16	17
	1.03.01.1.06.0005	Penyediaan Barang Cetakan dan Penggandaan	Jumlah Paket Bahan Logistik Kantor yang Disediakan (Paket)	0.00	4.00	9.00	(Kab Lebak, KAB. LEBAK)	PENDAPATAN ASLI DAERAH (PAD)					Aparatur	9.00		UPTD Pengelolaan Daerah Aliran Sungai Ciliman-Cisawarna
	1.03.01.1.06.0006	Penyediaan Bahan Bacaan dan Peraturan Perundang-Undangan	Jumlah Paket Barang Cetakan dan Penggandaan yang Disediakan (Paket)	0.00	1.00	1.00	(Kab Lebak, KAB. LEBAK)	PENDAPATAN ASLI DAERAH (PAD)					Aparatur	1.00	40.000.000,00	UPTD Pengelolaan Daerah Aliran Sungai Ciliman-Cisawarna
	1.03.01.1.06.0008	Fasilitasi Kunjungan Tamu	Jumlah Dokumen Bahan Bacaan dan Peraturan Perundang-Undangan yang Disediakan (Dokumen)	0.00	1	1	(Kab Lebak, KAB. LEBAK)	PENDAPATAN ASLI DAERAH (PAD)					Aparatur	1	10.000.000,00	UPTD Pengelolaan Daerah Aliran Sungai Ciliman-Cisawarna
	1.03.01.1.06.0009	Penyelenggaraan Rapat Koordinasi dan Konsultasi SKPD	Jumlah Laporan Fasilitasi Kunjungan Tamu (Laporan)	0.00	4.00	12.00	(Kab Lebak, KAB. LEBAK)	PENDAPATAN ASLI DAERAH (PAD)					Aparatur	12.00	30.000.000,00	UPTD Pengelolaan Daerah Aliran Sungai Ciliman-Cisawarna
	1.03.01.1.07	Pengadaan Barang Milik Daerah Penunjang Urusan Pemerintah Daerah	Jumlah Laporan Penyelenggaraan Rapat Koordinasi dan Konsultasi SKPD (Laporan)	0.00	12.00	100.000	(Kab Lebak, KAB. LEBAK)	PENDAPATAN ASLI DAERAH (PAD)					Aparatur	12.00	150.000.000,00	UPTD Pengelolaan Daerah Aliran Sungai Ciliman-Cisawarna
	1.03.01.1.07.0002	Pengadaan Kendaraan Dinas Operasional atau Lapangan	Persentase Ketercapaian Kegiatan Pengadaan Barang Milik Daerah Penunjang Urusan Pemerintah Daerah (%)	0.00	0.00	1.00	(Lebak, KAB. LEBAK)	PENDAPATAN ASLI DAERAH (PAD)					Aparatur	1.00		UPTD Pengelolaan Daerah Aliran Sungai Ciliman-Cisawarna
	1.03.01.1.07.0005	Pengadaan Mebel	Jumlah Unit Kendaraan Dinas Operasional atau Lapangan yang Disediakan (Unit)	0.00	7.00	50.000.000,00	(Kab Lebak, KAB. LEBAK)	PENDAPATAN ASLI DAERAH (PAD)					Aparatur	1.00	50.000.000,00	UPTD Pengelolaan Daerah Aliran Sungai Ciliman-Cisawarna
	1.03.01.1.07.0006	Pengadaan Peralatan dan Mesin Lainnya	Jumlah Paket Mebel yang Disediakan (Paket)	0.00	28.00	50.000.000,00	(Kab Lebak, KAB. LEBAK)	PENDAPATAN ASLI DAERAH (PAD)					Aparatur	28.00	50.000.000,00	UPTD Pengelolaan Daerah Aliran Sungai Ciliman-Cisawarna
	1.03.01.1.07.0009	Pengadaan Gedung Kantor atau Bangunan Lainnya	Jumlah Unit Peralatan dan Mesin Lainnya yang Disediakan (Unit)	0.00	28.00		(Kab Lebak, KAB. LEBAK)	PENDAPATAN ASLI DAERAH (PAD)					Aparatur		1.000.000.000,00	UPTD Pengelolaan Daerah Aliran Sungai Ciliman-Cisawarna

NO	KODE	URUSAN/BIDANG URUSAN/PROGRAM/KEGIATAN/ SUB KEGIATAN	INDIKATOR PROGRAM/KEGIATAN/SUB KEGIATAN	Target Akhir Periode RPJMD	REALISASI CAPAIAN RKPD TAHUN 2022	PRAKIRAAN CAPAIAN TARGET RKPD TAHUN 2023	CAPAIAN KINERJA DAN KERANGKA PENDANAAN				KELOMPOK SASARAN		PRAKIRAAN MAJU RENCANA TAHUN 2025		PERANGKAT DAERAH PENANGGUNG JAWAB	
							TARGET 2024	PAGU INDIKATIF (Rp)	LOKASI	SUMBER DANA	NASIONAL	DAERAH	TARGET	PAGU INDIKATIF (Rp)		
1	2	3	4	5	6	7	8	9	10	11	12	13	14	15	16	17
			Jumlah Unit Gedung Kantor atau Bangunan Lainnya yang Disediakan (Unit)		0.00	1.00	1.00		(Kab Lebak, KAB. LEBAK)	PENDAPATAN ASLI DAERAH (PAD)			Aparatur	1.00		
1.03.01.1.08		Penyediaan Jasa Penunjang Urusan Pemerintahan Daerah	Persentase Ketercapaian Kegiatan Penyediaan Jasa Penunjang Urusan Pemerintahan Daerah (%)				100.000	3.519.613.780,00							3.519.613.780,00	UPTD Pengelolaan Daerah Aliran Sungai Ciliman-Cisawarna
1.03.01.1.08.0002		Penyediaan Jasa Komunikasi, Sumber Daya, Air dan Listrik	Jumlah Laporan Penyediaan Jasa Komunikasi, Sumber Daya, Air dan Listrik yang Disediakan (Laporan)		0.00	12.00	12.00	138.121.500,00	(Kab Lebak, KAB. LEBAK)	PENDAPATAN ASLI DAERAH (PAD)			Aparatur	12.00		UPTD Pengelolaan Daerah Aliran Sungai Ciliman-Cisawarna
1.03.01.1.08.0003		Penyediaan Jasa Peralatan dan Perlengkapan Kantor	Jumlah Laporan Penyediaan Jasa Peralatan dan Perlengkapan Kantor yang Disediakan (Laporan)		0.00	7.00	4.00		(Kab Lebak, KAB. LEBAK)	PENDAPATAN ASLI DAERAH (PAD)			Apaaratur	4.00		UPTD Pengelolaan Daerah Aliran Sungai Ciliman-Cisawarna
1.03.01.1.08.0004		Penyediaan Jasa Pelayanan Umum Kantor	Jumlah Laporan Penyediaan Jasa Pelayanan Umum Kantor yang Disediakan (Laporan)		0.00	12.00	12.00	3.381.492.280,00	(Kab Lebak, KAB. LEBAK)	PENDAPATAN ASLI DAERAH (PAD)			Aparatur	12.00	3.381.492.280,00	UPTD Pengelolaan Daerah Aliran Sungai Ciliman-Cisawarna
1.03.01.1.09		Pemeliharaan Barang Milik Daerah Penunjang Urusan Pemerintahan Daerah	Persentase Ketercapaian Kegiatan Pemeliharaan Barang Milik Daerah Penunjang Urusan Pemerintahan Daerah (%)				100.000	600.000.000,00							600.000.000,00	UPTD Pengelolaan Daerah Aliran Sungai Ciliman-Cisawarna
1.03.01.1.09.0001		Penyediaan Jasa Pemeliharaan, Biaya Pemeliharaan dan Pajak Kendaraan Perorangan Dinas atau Kendaraan Dinas Jabatan	Jumlah Kendaraan Perorangan Dinas atau Kendaraan Dinas Jabatan yang Dipelihara dan Dibayarkan Pajaknya (Unit)		0.00	20.00	18.00	310.000.000,00	(Kab Lebak, KAB. LEBAK)	PENDAPATAN ASLI DAERAH (PAD)			Aparatur	18.00	310.000.000,00	UPTD Pengelolaan Daerah Aliran Sungai Ciliman-Cisawarna
1.03.01.1.09.0003		Penyediaan Jasa Pemeliharaan, Biaya Pemeliharaan dan Perizinan Alat Besar	Jumlah Alat Besar yang Dipelihara dan Dibayarkan Perizinannya (Unit)		0.00	3	2	140.000.000,00	(Kab Lebak, KAB. LEBAK)	PENDAPATAN ASLI DAERAH (PAD)			Aparatur	2	140.000.000,00	UPTD Pengelolaan Daerah Aliran Sungai Ciliman-Cisawarna
1.03.01.1.09.0006		Pemeliharaan Peralatan dan Mesin Lainnya	Jumlah Peralatan dan Mesin Lainnya yang Dipelihara (Unit)		0.00	1.00	1.00	100.000.000,00	(Kab Lebak, KAB. LEBAK)	PENDAPATAN ASLI DAERAH (PAD)			Aparatur	1.00	100.000.000,00	UPTD Pengelolaan Daerah Aliran Sungai Ciliman-Cisawarna

NO	KODE	URUSAN/BIDANG URUSAN/PROGRAM/KEGIATAN/ SUB KEGIATAN	INDIKATOR PROGRAM/KEGIATAN/SUB KEGIATAN	Target Akhir Periode RPJMD	REALISASI CAPAIAN RKPD TAHUN 2022	PRAKIRAAN CAPAIAN TARGET RKPD TAHUN 2023	CAPAIAN KINERJA DAN KERANGKA PENDANAAN						KELOMPOK SASARAN	PRAKIRAAN MAJU RENCANA TAHUN 2025		PERANGKAT DAERAH PENANGGUNG JAWAB	
							TARGET 2024	PAGU INDIKATIF (Rp)	LOKASI	SUMBER DANA	NASIONAL	PRIORITAS DAERAH		TARGET	PAGU INDIKATIF (Rp)		
1	1.03.01.1.09.0009	Pemeliharaan/Rehabilitasi Gedung Kantor dan Bangunan Lainnya	Jumlah Gedung Kantor dan Bangunan Lainnya yang Dipelihara/Direhabilitasi (Unit)	5	0.00	7	8	9	10	11	12	13	14	15	16	17	UPTD Pengelolaan Daerah Aliran Sungai Ciliman-Cisawarna
17.	1.03.02	PROGRAM PENGELOLAAN SUMBER DAYA AIR (SDA)	Persentase Operasi dan Pemeliharaan Jaringan Sumber Daya Air pada UPTD Pengelolaan DAS Ciliman-Cisawarna (%) Persentase Operasi dan Pemeliharaan Jaringan Irigasi pada UPTD Pengelolaan DAS Ciliman-Cisawarna (%)				100.000	20.730.000.000,00	(Kab Lebak, KAB. LEBAK)	PENDAPATAN ASLI DAERAH (PAD)				1.00	19.370.000.000,00		UPTD Pengelolaan Daerah Aliran Sungai Ciliman-Cisawarna
	1.03.02.1.01	Pengelolaan SDA dan Bangunan Pengaman Pantai pada Wilayah Sungai Lintas Daerah Kabupaten/Kota	Persentase Ketercapaian Kegiatan Pengelolaan SDA dan Bangunan Pengaman Pantai pada Wilayah Sungai Lintas Daerah Kabupaten/Kota pada UPTD Pengelolaan DAS Ciliman-Cisawarna (%)				100.000	10.760.000.000,00							9.400.000.000,00		UPTD Pengelolaan Daerah Aliran Sungai Ciliman-Cisawarna
	1.03.02.1.01.0067	Operasi dan Pemeliharaan Situ	Jumlah Situ yang Dioperasikan dan Dipelihara (SITU)		0.00		12.00	1.460.000.000,00	(Banten, KAB. LEBAK)	PENDAPATAN ASLI DAERAH (PAD)	Memperkuat Ketahanan Ekonomi untuk Pertumbuhan yang Berkualitas dan Berkeadilan		Masyarakat	12.00	2.000.000.000,00		UPTD Pengelolaan Daerah Aliran Sungai Ciliman-Cisawarna
	1.03.02.1.01.0101	Operasi dan Pemeliharaan Sungai	Panjang Sungai yang Dioperasikan dan Dipelihara (KM)		0.00	11	11	1.000.000.000,00	(Banten, BANTEN)	PENDAPATAN ASLI DAERAH (PAD)	Memperkuat Ketahanan Ekonomi untuk Pertumbuhan yang Berkualitas dan Berkeadilan		Masyarakat	11	1.000.000.000,00		UPTD Pengelolaan Daerah Aliran Sungai Ciliman-Cisawarna
	1.03.02.1.01.0103	Pengelolaan Hidrologi dan Kualitas Air Wilayah Sungai Kewenangan Provinsi	Jumlah Dokumen Pengelolaan Hidrologi dan Kualitas Air Wilayah Sungai Kewenangan Provinsi (Dokumen)		0.00	12	12	1.500.000.000,00	(Banten, BANTEN)	PENDAPATAN ASLI DAERAH (PAD)	Memperkuat Ketahanan Ekonomi untuk Pertumbuhan yang Berkualitas dan Berkeadilan		Masyarakat	12	1.500.000.000,00		UPTD Pengelolaan Daerah Aliran Sungai Ciliman-Cisawarna
	1.03.02.1.01.0107	Operasi dan Pemeliharaan Tanggul dan Tebing Sungai						4.800.000.000,00							4.800.000.000,00		UPTD Pengelolaan Daerah Aliran Sungai Ciliman-Cisawarna

NO	KODE	URUSAN/BIDANG URUSAN/PROGRAM/KEGIATAN/ SUB KEGIATAN	INDIKATOR PROGRAM/KEGIATAN/SUB KEGIATAN	Target Akhir Periode RPJMD	REALISASI CAPAIAN RKPD TAHUN 2022	PRAKIRAAN CAPAIAN TARGET RKPD TAHUN 2023	CAPAIAN KINERJA DAN KERANGKA PENDANAAN						KELOMPOK SASARAN	PRAKIRAAN MAJU RENCANA TAHUN 2025		PERANGKAT DAERAH PENANGGUNG JAWAB	
							TARGET 2024	PAGU INDIKATIF (Rp)	LOKASI	SUMBER DANA	NASIONAL	DAERAH		TARGET	PAGU INDIKATIF (Rp)		
1	2	3	4	5	6	7	8	9	10	11	12	13	14	15	16	17	
1.03.02.1.01.0119		Penyusunan Rencana Teknis dan Dokumen Lingkungan Hidup untuk Konstruksi Air Tanah dan Air Baku	Panjang Tanggul dan Tebing Sungai yang Dipelihara (KM)		0.00	1.25	60.00		(Banten, BANTEN)	PENDAPATAN ASLI DAERAH (PAD)			Masyarakat	60.00			
			Jumlah Dokumen Rencana Teknis dan Dokumen Lingkungan Hidup untuk Konstruksi Air Tanah dan Air Baku yang Disusun (Dokumen)		0.00	0.00	1	2.000.000.000,00	(Banten, BANTEN)	PENDAPATAN ASLI DAERAH (PAD)			Masyarakat	1	100.000.000,00		UPTD Pengelolaan Daerah Aliran Sungai Ciliman-Cisawarna
1.03.02.1.02		Pengembangan dan Pengelolaan Sistem Irigasi Primer dan Sekunder pada Daerah Irigasi yang Luasnya 1000 Ha-3000 Ha dan Daerah Irigasi Lintas Daerah Kabupaten/Kota pada UPTD Pengelolaan DAS Ciliman-Cisawarna (%)	ersentase Ketercapaian Kegiatan Pengembangan dan Pengelolaan Sistem Irigasi Primer dan Sekunder pada Daerah Irigasi yang Luasnya 1000 Ha-3000 Ha dan Daerah Irigasi Lintas Daerah Kabupaten/Kota pada UPTD Pengelolaan DAS Ciliman-Cisawarna (%)				100.000	9.970.000.000,00							9.970.000.000,00		UPTD Pengelolaan Daerah Aliran Sungai Ciliman-Cisawarna
1.03.02.1.02.0021		Operasi dan Pemeliharaan Jaringan Irigasi Permukaan	Panjang Jaringan Irigasi Permukaan yang Dioperasikan dan Dipelihara (KM)		0.00	228.96	228.96	8.352.568.800,00	(Banten, BANTEN)	PENDAPATAN ASLI DAERAH (PAD)	Memperkuat Ketahanan Ekonomi untuk Pertumbuhan yang Berkualitas dan Berkeadilan		Masyarakat	228.96	8.352.568.800,00		UPTD Pengelolaan Daerah Aliran Sungai Ciliman-Cisawarna
1.03.02.1.02.0022		Operasi dan Pemeliharaan Bendung Irigasi	Jumlah Bendung Irigasi yang Beroperasi dan Dipelihara (Bendung)		0.00	11	11	1.617.431.200,00	(Banten, BANTEN)	PENDAPATAN ASLI DAERAH (PAD)	Memperkuat Ketahanan Ekonomi untuk Pertumbuhan yang Berkualitas dan Berkeadilan		Masyarakat	11	1.617.431.200,00		UPTD Pengelolaan Daerah Aliran Sungai Ciliman-Cisawarna
18.	1.03.01	PROGRAM PENUNJANG URUSAN PEMERINTAHAN DAERAH PROVINSI	Persentase Ketercapaian dari Seluruh Kegiatan pada Program Penunjang Urusan Pemerintahan Daerah Provinsi (%)				100.000	6.777.048.700,00							6.777.048.700,00		UPTD Pengelolaan Jalan dan Jembatan Tangerang
1.03.01.1.05		Administrasi Kepegawaian Perangkat Daerah	Persentase Ketercapaian Kegiatan Administrasi Kepegawaian perangkat daerah (%)				100.000	-							-		UPTD Pengelolaan Jalan dan Jembatan Tangerang

NO	KODE	URUSAN/BIDANG URUSAN/PROGRAM/KEGIATAN/ SUB KEGIATAN	INDIKATOR PROGRAM/KEGIATAN/SUB KEGIATAN	Target Akhir Periode RPJMD	REALISASI CAPAIAN RKPD TAHUN 2022	PRAKIRAAN CAPAIAN TARGET RKPD TAHUN 2023	CAPAIAN KINERJA DAN KERANGKA PENDANAAN				PRAKIRAAN MAJU RENCANA TAHUN 2025		PERANGKAT DAERAH PENANGGUNG JAWAB					
							TARGET 2024	PAGU INDIKATIF (Rp)	LOKASI	SUMBER DANA	NASIONAL	PRIORITAS DAERAH		TARGET	PAGU INDIKATIF (Rp)	KELOMPOK SASARAN		
1	1.03.01.1.05.0002	Pengadaan Pakaian Dinas Beserta Atribut Kelengkapannya	Jumlah Paket Pakaian Dinas Beserta Atribut Kelengkapannya (Paket)	5	0.00	1	8	9	10	11	12	13	14	15	16	17	UPTD Pengelolaan Jalan dan Jembatan Tangerang	
	1.03.01.1.06	Administrasi Umum Perangkat Daerah						766.500.000,00										UPTD Pengelolaan Jalan dan Jembatan Tangerang
	1.03.01.1.06.0001	Penyediaan Komponen Instalasi Listrik/Penerangan Bangunan Kantor	Persentase Ketercapaian Kegiatan Administrasi Umum perangkat daerah (%) Jumlah Paket Komponen Instalasi Listrik/Penerangan Bangunan Kantor yang Disediakan (Paket)		0.00	4	100.000	8.500.000,00	(Kota Tangerang, BANTEN)	PENDAPATAN ASLI DAERAH (PAD)				3	8.500.000,00		UPTD Pengelolaan Jalan dan Jembatan Tangerang	
	1.03.01.1.06.0002	Penyediaan Peralatan dan Perlengkapan Kantor	Jumlah Paket Peralatan dan Perlengkapan Kantor yang Disediakan (Paket)		0.00	20.00	15.00	200.000.000,00	(Kota Tangerang, BANTEN)	PENDAPATAN ASLI DAERAH (PAD)				15.00	200.000.000,00		UPTD Pengelolaan Jalan dan Jembatan Tangerang	
	1.03.01.1.06.0004	Penyediaan Bahan Logistik Kantor	Jumlah Paket Bahan Logistik Kantor yang Disediakan (Paket)		0.00	12.00	24.00	350.000.000,00	(Kota Tangerang, BANTEN)	PENDAPATAN ASLI DAERAH (PAD)				24.00	350.000.000,00		UPTD Pengelolaan Jalan dan Jembatan Tangerang	
	1.03.01.1.06.0005	Penyediaan Barang Cetak dan Penggandaan	Jumlah Paket Barang Cetak dan Penggandaan yang Disediakan (Paket)		0.00	4.00	3.00	50.000.000,00	(Kota Tangerang, BANTEN)	PENDAPATAN ASLI DAERAH (PAD)				3.00	50.000.000,00		UPTD Pengelolaan Jalan dan Jembatan Tangerang	
	1.03.01.1.06.0007	Penyediaan Bahan/Material	Jumlah Paket Bahan/Material yang Disediakan (Paket)		0.00	1.00	1.00	8.000.000,00	(KOTA TANGERANG, KOTA TANGERANG)	PENDAPATAN ASLI DAERAH (PAD)				1.00	8.000.000,00		UPTD Pengelolaan Jalan dan Jembatan Tangerang	
	1.03.01.1.06.0008	Fasilitas Kunjungan Tamu	Jumlah Laporan Fasilitasi Kunjungan Tamu (Laporan)		0.00	12	12	150.000.000,00	(KOTA TANGERANG, KOTA TANGERANG)	PENDAPATAN ASLI DAERAH (PAD)				12	150.000.000,00		UPTD Pengelolaan Jalan dan Jembatan Tangerang	
	1.03.01.1.06.0009	Penyelenggaraan Rapat Koordinasi dan Konsultasi SKPD	Jumlah Laporan Penyelenggaraan Rapat Koordinasi dan Konsultasi SKPD (Laporan)		0.00	12.00	12.00		(Tangerang Kota, Kota Tangerang Selatan, Kabupaten Tangerang, BANTEN)	PENDAPATAN ASLI DAERAH (PAD)				12.00			UPTD Pengelolaan Jalan dan Jembatan Tangerang	

NO	KODE	URUSAN/BIDANG URUSAN/PROGRAM/KEGIATAN/ SUB KEGIATAN	INDIKATOR PROGRAM/KEGIATAN/SUB KEGIATAN	Target Akhir Periode RPJMD	REALISASI CAPAIAN RKPD TAHUN 2022	PRAKIRAAN CAPAIAN TARGET RKPD TAHUN 2023	CAPAIAN KINERJA DAN KERANGKA PENDANAAN						KELOMPOK SASARAN	PRAKIRAAN MAJU RENCANA TAHUN 2025		PERANGKAT DAERAH PENANGGUNG JAWAB	
							TARGET 2024	PAGU INDIKATIF (Rp)	LOKASI	SUMBER DANA	NASIONAL	DAERAH		TARGET	PAGU INDIKATIF (Rp)		
1	2	1.03.01.1.07	1.03.01.1.07.0005	1.03.01.1.07.0006	1.03.01.1.07.0007	1.03.01.1.07.0010	1.03.01.1.08	1.03.01.1.08.0002	1.03.01.1.08.0004	1.03.01.1.09							
		Pengadaan Barang Milik Daerah Penunjang Urusan Pemerintahan Daerah	Persentase Ketercapaian Kegiatan Pengadaan Barang Milik Daerah Penunjang Urusan Pemerintahan Daerah (%)		0.00	1.00	280.000.000,00	(Kota Tangerang, KOTA TANGERANG)	PENDAPATAN ASLI DAERAH (PAD)	12	13	14	15	16	17	UPTD Pengelolaan Jalan dan Jembatan Tangerang	
		Pengadaan Mebel	Jumlah Paket Mebel yang Disediakan (Paket)		0.00	1.00	50.000.000,00	(Kota Tangerang, KOTA TANGERANG)	PENDAPATAN ASLI DAERAH (PAD)				1.00			UPTD Pengelolaan Jalan dan Jembatan Tangerang	
		Pengadaan Peralatan dan Mesin Lainnya	Jumlah Unit Peralatan dan Mesin Lainnya yang Disediakan (Unit)		0.00	3.00	50.000.000,00	(Kota Tangerang, BANTEN)	PENDAPATAN ASLI DAERAH (PAD)				1.00			UPTD Pengelolaan Jalan dan Jembatan Tangerang	
		Pengadaan Aset Tetap Lainnya	Jumlah Unit Aset Tetap Lainnya yang Disediakan (Unit)		0.00	0.00	50.000.000,00	(Kota Tangerang, KOTA TANGERANG)	PENDAPATAN ASLI DAERAH (PAD)				2.00			UPTD Pengelolaan Jalan dan Jembatan Tangerang	
		Pengadaan Sarana dan Prasarana Gedung Kantor atau Bangunan Lainnya	Jumlah Unit Sarana dan Prasarana Gedung Kantor atau Bangunan Lainnya yang Disediakan (Unit)		0.00	1.00	180.000.000,00	(Kota Tangerang, KOTA TANGERANG)	PENDAPATAN ASLI DAERAH (PAD)				1.00			UPTD Pengelolaan Jalan dan Jembatan Tangerang	
		Penyediaan Jasa Penunjang Urusan Pemerintahan Daerah	Persentase Ketercapaian Kegiatan Penyediaan Jasa Penunjang Urusan Pemerintahan Daerah (%)				3.406.994.200,00									UPTD Pengelolaan Jalan dan Jembatan Tangerang	
		Penyediaan Jasa Komunikasi, Sumber Daya Air dan Listrik	Jumlah Laporan Penyediaan Jasa Komunikasi, Sumber Daya Air dan Listrik yang Disediakan (Laporan)		0.00	12.00	311.994.200,00	(Kota Tangerang, KOTA TANGERANG)	PENDAPATAN ASLI DAERAH (PAD)				12.00			UPTD Pengelolaan Jalan dan Jembatan Tangerang	
		Penyediaan Jasa Pelayanan Umum Kantor	Jumlah Laporan Penyediaan Jasa Pelayanan Umum Kantor yang Disediakan (Laporan)		0.00	12.00	3.095.000.000,00	(Kota Tangerang, KOTA TANGERANG)	PENDAPATAN ASLI DAERAH (PAD)				12.00			UPTD Pengelolaan Jalan dan Jembatan Tangerang	
		Pemeliharaan Barang Milik Daerah Penunjang Urusan Pemerintahan Daerah					2.323.554.500,00									UPTD Pengelolaan Jalan dan Jembatan Tangerang	

NO	KODE	URUSAN/BIDANG URUSAN/PROGRAM/KEGIATAN/ SUB KEGIATAN	INDIKATOR PROGRAM/KEGIATAN/SUB KEGIATAN	Target Akhir Periode RPJMD (%)	REALISASI CAPAIAN RKPD TAHUN 2022	PRAKIRAAN CAPAIAN TARGET RKPD TAHUN 2023	CAPAIAN KINERJA DAN KERANGKA PENDANAAN						KELOMPOK SASARAN	PRAKIRAAN MAJU RENCANA TAHUN 2025		PERANGKAT DAERAH PENANGGUNG JAWAB
							TARGET 2024	PAGU INDIKATIF (Rp)	LOKASI	SUMBER DANA	NASIONAL	DAERAH		TARGET	PAGU INDIKATIF (Rp)	
1	2	3	4	5	6	7	8	9	10	11	12	13	14	15	16	17
	1.03.01.1.09.0002	Penyediaan Jasa Pemeliharaan, Biaya Pemeliharaan, Pajak dan Perizinan Kendaraan Dinas Operasional atau Lapangan	Persentase Ketercapaian Kegiatan Pemeliharaan Barang Milk Daerah Penunjang Urusan Pemerintahan Daerah (%)			100.000		673.554.500,00							673.554.500,00	UPTD Pengelolaan Jalan dan Jembatan Tangerang
	1.03.01.1.09.0003	Penyediaan Jasa Pemeliharaan, Biaya Pemeliharaan dan Perizinan Alat Besar	Jumlah Kendaraan Dinas Operasional atau Lapangan yang Dipelihara dan Dibayarkan Pajak dan Perizinannya (Unit)	0.00	59.00	56.00			(Kota Tangerang, KOTA TANGERANG)	PENDAPATAN ASLI DAERAH (PAD)			Aparatur	56.00		UPTD Pengelolaan Jalan dan Jembatan Tangerang
	1.03.01.1.09.0006	Pemeliharaan Peralatan dan Mesin Lainnya	Jumlah Alat Besar yang Dipelihara dan Dibayarkan Perizinannya (Unit)	0.00	65	62.00			(KOTA TANGERANG, KOTA TANGERANG)	PENDAPATAN ASLI DAERAH (PAD)			Aparatur	62		UPTD Pengelolaan Jalan dan Jembatan Tangerang
	1.03.01.1.09.0007	Pemeliharaan Aset Tetap Lainnya	Jumlah Peralatan dan Mesin Lainnya yang Dipelihara (Unit)	0.00	21	1		100.000.000,00	(KOTA TANGERANG, KOTA TANGERANG)	PENDAPATAN ASLI DAERAH (PAD)			APARATUR	1	100.000.000,00	UPTD Pengelolaan Jalan dan Jembatan Tangerang
	1.03.01.1.09.0009	Pemeliharaan/Rehabilitasi Gedung Kantor dan Bangunan Lainnya	Jumlah Aset Tetap Lainnya yang Dipelihara (Unit)	0.00	1	1.00		50.000.000,00		PENDAPATAN ASLI DAERAH (PAD)			Aparatur	1.00	50.000.000,00	UPTD Pengelolaan Jalan dan Jembatan Tangerang
19.	1.03.10	PROGRAM PENVELENGGARAAN JALAN	Persentase pemeliharaan jalan dan jembatan wilayah Tangerang (%)			100.000		18.358.875.000,00	(kota Tangerang, KOTA TANGERANG)	PENDAPATAN ASLI DAERAH (PAD)			Aparatur	1	18.358.875.000,00	UPTD Pengelolaan Jalan dan Jembatan Tangerang
	1.03.10.1.01	Penyelenggaraan Jalan Provinsi	Persentase Ketercapaian Kegiatan Penyelenggaraan Jalan Provinsi pada UPTD PJJ Tangerang (%)			100.000		18.358.875.000,00							18.358.875.000,00	UPTD Pengelolaan Jalan dan Jembatan Tangerang
	1.03.10.1.01.0026	Pemeliharaan Rutin Jembatan	Jumlah Jembatan yang Dipelihara Secara Rutin (Jembatan)	0.00	0	75		1.008.875.000,00	(kota tangerang, KOTA TANGERANG)	PENDAPATAN ASLI DAERAH (PAD)	Memperkuat Infrastruktur untuk Mendukung Pengembangan Ekonomi dan Pelayanan Dasar		Masyarakat	75	1.008.875.000,00	UPTD Pengelolaan Jalan dan Jembatan Tangerang

NO	KODE	URUSAN/BIDANG URUSAN/PROGRAM/KEGIATAN/ SUB KEGIATAN	INDIKATOR PROGRAM/KEGIATAN/SUB KEGIATAN	Target Akhir Periode RPJMD	REALISASI CAPAIAN RKPD TAHUN 2022	PRAKIRAAN CAPAIAN TARGET RKPD TAHUN 2023	CAPAIAN KINERJA DAN KERANGKA PENDANAAN						KELOMPOK SASARAN	PRAKIRAAN MAJU RENCANA TAHUN 2025		PERANGKAT DAERAH PENANGGUNG JAWAB
							TARGET 2024	PAGU INDIKATIF (Rp)	LOKASI	SUMBER DANA	NASIONAL	PRIORITAS DAERAH		TARGET	PAGU INDIKATIF (Rp)	
1	2	3	4	5	6	7	8	9	10	11	12	13	14	15	16	17
1.03.10.1.01.0033		Pemeliharaan Rutin Jalan	Panjang Jalan yang Dipelihara Secara Rutin (KM)		0.00	140.00	183.29	17.000.000.000.00	(Kota Tangerang, Kab. Tangerang, Kota Tangerang Selatan, KOTA TANGERANG)	PENDAPATAN ASLI DAERAH (PAD)	Memperkuat Infrastruktur untuk Mendukung Pengembangan Ekonomi dan Pelayanan Dasar		Masyarakat	183.29	17.000.000.000.00	UPTD Pengelolaan Jalan dan Jembatan Tangerang
1.03.10.1.01.0038		Pemeliharaan Berkala Jalan	Panjang Jalan yang Dipelihara Secara Berkala (KM)		0.00	10.33	0.10	200.000.000.00	(Banten, KOTA TANGERANG)	PENDAPATAN ASLI DAERAH (PAD)		Masyarakat	0.10	200.000.000.00	UPTD Pengelolaan Jalan dan Jembatan Tangerang	
1.03.10.1.01.0043		Survey Kondisi Jalan/Jembatan	Panjang Jalan/Jembatan yang Disurvey Kondisinya (KM)		0.00	12.00	12.00	150.000.000.00	(Kota Tangerang, Kota Tangerang Selatan, Kabupaten Tangerang, BANTEN)	PENDAPATAN ASLI DAERAH (PAD)		Masyarakat	12.00	150.000.000.00	UPTD Pengelolaan Jalan dan Jembatan Tangerang	
20.	1.03.01	PROGRAM PENUNJANG URUSAN PEMERINTAHAN DAERAH PROVINSI	Persentase Ketercapaian dari Seluruh Kegiatan pada Program Penunjang Urusan Pemerintahan Daerah Provinsi (%)				100.000	11.653.990.400.00							11.653.990.400.00	UPTD Pengelolaan Jalan dan Jembatan Serang-Cilegon
1.03.01.1.05		Administrasi Kepegawaian Perangkat Daerah	Persentase Ketercapaian Kegiatan Administrasi Kepegawaian Perangkat Daerah pada UPTD PJJ Serang - Cilegon (%)				100.000	-							-	UPTD Pengelolaan Jalan dan Jembatan Serang-Cilegon
1.03.01.1.05.0002		Pengadaan Pakaian Dinas Beserta Atribut Kelengkapannya	Jumlah Paket Pakaian Dinas Beserta Atribut Kelengkapan (Paket)		0.00	1.00	1.00		(Kota Serang, KOTA SERANG)	PENDAPATAN ASLI DAERAH (PAD)		Aparatur	1.00			UPTD Pengelolaan Jalan dan Jembatan Serang-Cilegon
1.03.01.1.06		Administrasi Umum Perangkat Daerah	Persentase Ketercapaian Kegiatan Administrasi Umum Perangkat Daerah pada UPTD PJJ Serang - Cilegon (%)				100.000	670.000.000.00							670.000.000.00	UPTD Pengelolaan Jalan dan Jembatan Serang-Cilegon
1.03.01.1.06.0003		Penyediaan Peralatan Rumah Tangga	Jumlah Paket Peralatan Rumah Tangga yang Disediakan (Paket)		0.00	4.00	4.00	20.000.000.00	(Kota Serang, KOTA SERANG)	PENDAPATAN ASLI DAERAH (PAD)		Aparatur	4.00	20.000.000.00		UPTD Pengelolaan Jalan dan Jembatan Serang-Cilegon

NO	KODE	URUSAN/BIDANG URUSAN/PROGRAM/KEGIATAN/ SUB KEGIATAN	INDIKATOR PROGRAM/KEGIATAN/SUB KEGIATAN	Target Akhir Periode RPJMD	REALISASI CAPAIAN RKPD TAHUN 2022	PRAKIRAAN CAPAIAN TARGET RKPD TAHUN 2023	CAPAIAN KINERJA DAN KERANGKA PENDANAAN						PRAKIRAAN MAJU RENCANA TAHUN 2025		PERANGKAT DAERAH PENANGGUNG JAWAB		
							TARGET 2024	PAGU INDIKATIF (Rp)	LOKASI	SUMBER DANA	NASIONAL	PRIORITAS DAERAH	KELOMPOK SASARAN	TARGET		PAGU INDIKATIF (Rp)	
1	1.03.01.1.06.0004	Penyediaan Bahan Logistik Kantor	Jumlah Paket Bahan Logistik Kantor yang Disediakan (Paket)	5	0.00	7.00	8	500.000.000,00	10	11	12	13	14	15	16	17	UPTD Pengelolaan Jalan dan Jembatan Serang-Cilegon
	1.03.01.1.06.0005	Penyediaan Barang Cetakan dan Penggandaan	Jumlah Paket Barang Cetakan dan Penggandaan yang Disediakan (Paket)		0.00	4.00	4.00	20.000.000,00	(Kota Serang, KOTA SERANG)	PENDAPATAN ASLI DAERAH (PAD)					7.00		UPTD Pengelolaan Jalan dan Jembatan Serang-Cilegon
	1.03.01.1.06.0007	Penyediaan Bahan/Material	Jumlah Paket Barang Cetakan dan Penggandaan yang Disediakan (Paket)		0.00	1.00	1.00		(Kota Serang, KOTA SERANG)	PENDAPATAN ASLI DAERAH (PAD)					4.00		UPTD Pengelolaan Jalan dan Jembatan Serang-Cilegon
	1.03.01.1.06.0008	Fasilitasi Kunjungan Tamu	Jumlah Paket Bahan/Material yang Disediakan (Paket)		0.00	3.00	3.00	50.000.000,00	(Kota Serang, KOTA SERANG)	PENDAPATAN ASLI DAERAH (PAD)					1.00		UPTD Pengelolaan Jalan dan Jembatan Serang-Cilegon
	1.03.01.1.06.0009	Penyelenggaraan Rapat Koordinasi dan Konsultasi SKPD	Jumlah Laporan Fasilitasi Kunjungan Tamu (Laporan)		0.00	12.00	12.00	80.000.000,00	(Kota Serang, KOTA SERANG)	PENDAPATAN ASLI DAERAH (PAD)					3.00		UPTD Pengelolaan Jalan dan Jembatan Serang-Cilegon
	1.03.01.1.07	Pengadaan Barang Milik Daerah Penunjang Urusan Pemerintahan Daerah	Jumlah Laporan Penyelenggaraan Rapat Koordinasi dan Konsultasi SKPD (Laporan)		0.00	12.00	12.00	5.300.000.000,00	(Kota Serang, KOTA SERANG)	PENDAPATAN ASLI DAERAH (PAD)					12.00		UPTD Pengelolaan Jalan dan Jembatan Serang-Cilegon
	1.03.01.1.07.0006	Pengadaan Peralatan dan Mesin Lainnya	Persentase Ketercapaian Kegiatan Pengadaan Barang Milik Daerah Penunjang Urusan Pemerintahan Daerah pada UPTDPJJ Serang - Cilegon (%)		0.00	2.00	100.000	100.000.000,00									UPTD Pengelolaan Jalan dan Jembatan Serang-Cilegon
	1.03.01.1.07.0010	Pengadaan Sarana dan Prasarana Gedung Kantor atau Bangunan Lainnya	Jumlah Unit Peralatan dan Mesin Lainnya yang Disediakan (Unit)		0.00	1.00	2.00	5.200.000.000,00	(Kota Serang, KOTA SERANG)	PENDAPATAN ASLI DAERAH (PAD)					2.00		UPTD Pengelolaan Jalan dan Jembatan Serang-Cilegon
	1.03.01.1.08	Penyediaan Jasa Penunjang Urusan Pemerintahan Daerah	Jumlah Unit Sarana dan Prasarana Gedung Kantor atau Bangunan Lainnya yang Disediakan (Unit)		0.00	1.00	1.00	3.403.990.400,00	(Kota Serang, KOTA SERANG)	PENDAPATAN ASLI DAERAH (PAD)					1.00		UPTD Pengelolaan Jalan dan Jembatan Serang-Cilegon

NO	KODE	URUSAN/BIDANG URUSAN/PROGRAM/KEGIATAN/ SUB KEGIATAN	INDIKATOR PROGRAM/KEGIATAN/SUB KEGIATAN	Target Akhir Periode RPJMD	REALISASI CAPAIAN RKPD TAHUN 2022	PRAKIRAAN CAPAIAN TARGET RKPD TAHUN 2023	CAPAIAN KINERJA DAN KERANGKA PENDANAAN						PRAKIRAAN MAJU RENCANA TAHUN 2025		PERANGKAT DAERAH PENANGGUNG JAWAB	
							TARGET 2024	PAGU INDIKATIF (Rp)	LOKASI	SUMBER DANA	NASIONAL	PRIORITAS DAERAH	KELOMPOK SASARAN	TARGET		PAGU INDIKATIF (Rp)
1	1.03.10.1.01	Penyelenggaraan Jalan Provinsi		5	6	7	8	9	10	11	12	13	14	15	16	17
	1.03.10.1.01.0026	Pemeliharaan Rutin Jembatan	Persentase Ketercapaian Kegiatan Penyelenggaraan Jalan Provinsi pada UPTD PJJ Serang-Cilegon (%)				100.000	22.580.838.800,00							22.580.838.800,00	UPTD Pengelolaan Jalan dan Jembatan Serang-Cilegon
	1.03.10.1.01.0033	Pemeliharaan Rutin Jalan	Jumlah Jembatan yang Dipelihara Secara Rutin (Jembatan)		0,00	0	175	(Kota Serang, KOTA SERANG)		PENDAPATAN ASLI DAERAH (PAD)			Masyarakat	175	1.360.024.800,00	UPTD Pengelolaan Jalan dan Jembatan Serang-Cilegon
	1.03.10.1.01.0038	Pemeliharaan Berkala Jalan	Panjang Jalan yang Dipelihara Secara Rutin (KM)		0,00	132,92	288,89	(Kota Serang, KOTA SERANG)		PENDAPATAN ASLI DAERAH (PAD)			Masyarakat	288,89	20.870.814.000,00	UPTD Pengelolaan Jalan dan Jembatan Serang-Cilegon
	1.03.10.1.01.0043	Survey Kondisi Jalan/Jembatan	Panjang Jalan yang Dipelihara Secara Berkala (KM)		0,00	10	0,10	(Kota Serang, KOTA SERANG)		PENDAPATAN ASLI DAERAH (PAD)			Masyarakat	0,10	200.000.000,00	UPTD Pengelolaan Jalan dan Jembatan Serang-Cilegon
	1.03.01	PROGRAM PENUNJANG URUSAN PEMERINTAHAN DAERAH PROVINSI	Persentase Ketercapaian dari Seluruh Kegiatan pada Program Penunjang Urusan Pemerintahan Daerah Provinsi (%)		0,00	132,98,00	132,98,00	(Kota Serang, KOTA SERANG)		PENDAPATAN ASLI DAERAH (PAD)			Masyarakat	132,98,00	150.000.000,00	UPTD Pengelolaan Jalan dan Jembatan Serang-Cilegon
22.	1.03.01.1.05	Administrasi Kepegawaian Perangkat Daerah	Jumlah Paket Pakaian Dinas Beserta Atribut Kelengkapannya (Paket)		0,00	1,00	100,000	(Kab. Pandeglang, KAB. PANDEGLANG)		PENDAPATAN ASLI DAERAH (PAD)			Aparatur	0,00	6.711.837.000,00	UPTD Pengelolaan Jalan dan Jembatan Pandeglang
	1.03.01.1.05.0002	Pengadaan Pakaian Dinas Beserta Atribut Kelengkapannya	Persentase Ketercapaian Kegiatan Administrasi Kepegawaian Perangkat Daerah pada UPTD PJJ Pandeglang (%)				100.000								-	UPTD Pengelolaan Jalan dan Jembatan Pandeglang
																UPTD Pengelolaan Jalan dan Jembatan Pandeglang

NO	KODE	URUSAN/BIDANG URUSAN/PROGRAM/KEGIATAN/ SUB KEGIATAN	INDIKATOR PROGRAM/KEGIATAN/SUB KEGIATAN	Target Akhir Periode RPJMD	REALISASI CAPAIAN RKPD TAHUN 2022	PRAKIRAAN CAPAIAN TARGET RKPD TAHUN 2023	CAPAIAN KINERJA DAN KERANGKA PENDANAAN						PRAKIRAAN MAJU RENCANA TAHUN 2025		PERANGKAT DAERAH PENANGGUNG JAWAB	
							TARGET 2024	PAGU INDIKATIF (Rp)	LOKASI	SUMBER DANA	NASIONAL	DAERAH	KELOMPOK SASARAN	TARGET		PAGU INDIKATIF (Rp)
1	2	3	4	5	6	7	8	9	10	11	12	13	14	15	16	17
1.03.01.1.06	1.03.01.1.06.0003	Administrasi Umum Perangkat Daerah	Persentase Ketercapaian Kegiatan Administrasi Umum Perangkat Daerah pada UPTDPJJ Pandeglang (%)				100.000	637.200.000.000							717.315.000.000	UPTD Pengelolaan Jalan dan Jembatan Pandeglang
1.03.01.1.06.0001	1.03.01.1.06.0001	Penyediaan Komponen Instalasi Listrik/Penerangan Bangunan Kantor	Jumlah Paket Komponen Instalasi Listrik/Penerangan Bangunan Kantor yang Disediakan (Paket)		0.00	4.00	4.00	25.000.000.000	(Kab. Pandeglang, KAB. PANDEGLANG)	PENDAPATAN ASLI DAERAH (PAD)			Aparatur	4.00	25.000.000.000	UPTD Pengelolaan Jalan dan Jembatan Pandeglang
1.03.01.1.06.0003	1.03.01.1.06.0003	Penyediaan Peralatan Rumah Tangga	Jumlah Paket Peralatan Rumah Tangga yang Disediakan (Paket)		0.00	4	4	10.000.000.000	(Kab. Pandeglang, KAB. PANDEGLANG)	PENDAPATAN ASLI DAERAH (PAD)			Aparatur	4	10.000.000.000	UPTD Pengelolaan Jalan dan Jembatan Pandeglang
1.03.01.1.06.0004	1.03.01.1.06.0004	Penyediaan Bahan Logistik Kantor	Jumlah Paket Bahan Logistik Kantor yang Disediakan (Paket)		0.00	1.00	1.00	375.000.000.000	(Pandeglang, KAB. PANDEGLANG)	PENDAPATAN ASLI DAERAH (PAD)			Aparatur	1.00	375.000.000.000	UPTD Pengelolaan Jalan dan Jembatan Pandeglang
1.03.01.1.06.0005	1.03.01.1.06.0005	Penyediaan Barang Cetak dan Penggandaan	Jumlah Paket Barang Cetak dan Penggandaan yang Disediakan (Paket)		0.00	4.00	4.00	40.000.000.000	(Kab. Pandeglang, KAB. PANDEGLANG)	PENDAPATAN ASLI DAERAH (PAD)			Aparatur	4.00	40.000.000.000	UPTD Pengelolaan Jalan dan Jembatan Pandeglang
1.03.01.1.06.0007	1.03.01.1.06.0007	Penyediaan Bahan/Material	Jumlah Paket Bahan/Material yang Disediakan (Paket)		0.00	1.00	1.00	-					Aparatur	1.00	80.115.000.000	UPTD Pengelolaan Jalan dan Jembatan Pandeglang
1.03.01.1.06.0008	1.03.01.1.06.0008	Fasilitasi Kunjungan Tamu	Jumlah Laporan Fasilitasi Kunjungan Tamu (Laporan)		0.00	12	12	37.200.000.000	(Kab. Pandeglang, KAB. PANDEGLANG)	PENDAPATAN ASLI DAERAH (PAD)			Aparatur	12	37.200.000.000	UPTD Pengelolaan Jalan dan Jembatan Pandeglang
1.03.01.1.06.0009	1.03.01.1.06.0009	Penyelenggaraan Rapat Koordinasi dan Konsultasi SKPD	Jumlah Laporan Penyelenggaraan Rapat Koordinasi dan Konsultasi SKPD (Laporan)		0.00	12.00	12.00	150.000.000.000	(Kab. Pandeglang, KAB. PANDEGLANG)	PENDAPATAN ASLI DAERAH (PAD)			Aparatur	12.00	150.000.000.000	UPTD Pengelolaan Jalan dan Jembatan Pandeglang
1.03.01.1.07	1.03.01.1.07	Pengadaan Barang Milik Daerah Penunjang Urusan Pemerintah Daerah	Persentase Ketercapaian Kegiatan Pengadaan Barang Milik Daerah Penunjang Urusan Pemerintah Daerah pada UPTDPJJ Pandeglang (%)				100.000	160.000.000.000							160.000.000.000	UPTD Pengelolaan Jalan dan Jembatan Pandeglang

NO	KODE	URUSAN/BIDANG URUSAN/PROGRAM/KEGIATAN/ SUB KEGIATAN	INDIKATOR PROGRAM/KEGIATAN/SUB KEGIATAN	Target Akhir Periode RPJMD	REALISASI CAPAIAN RKPD TAHUN 2022	PRAKIRAAN CAPAIAN TARGET RKPD TAHUN 2023	CAPAIAN KINERJA DAN KERANGKA PENDANAAN						KELOMPOK SASARAN	PRAKIRAAN MAJU RENCANA TAHUN 2025		PERANGKAT DAERAH PENANGGUNG JAWAB
							TARGET 2024	PAGU INDIKATIF (Rp)	LOKASI	SUMBER DANA	NASIONAL	DAERAH		TARGET	PAGU INDIKATIF (Rp)	
1	2	3	4	5	6	7	8	9	10	11	12	13	14	15	16	17
1.03.01.1.07.0002		Pengadaan Kendaraan Dinas Operasional atau Lapangan	Jumlah Unit Kendaraan Dinas Operasional atau Lapangan yang Disediakan (Unit)	0.00	0.00	1.00	(Kab. Pandeglang, KAB. PANDEGLANG)	PENDAPATAN ASLI DAERAH (PAD)					Aparatur	0.00		UPTD Pengelolaan Jalan dan Jembatan Pandeglang
1.03.01.1.07.0003		Pengadaan Alat Besar	Jumlah Unit Alat Besar yang Disediakan (Unit)	0.00	0.00	1.00	(Kab. Pandeglang, KAB. PANDEGLANG)	PENDAPATAN ASLI DAERAH (PAD)					Aparatur	0.00		UPTD Pengelolaan Jalan dan Jembatan Pandeglang
1.03.01.1.07.0006		Pengadaan Peralatan dan Mesin Lainnya	Jumlah Unit Peralatan dan Mesin Lainnya yang Disediakan (Unit)	0.00	27.00	27.00	(Kab. Pandeglang, KAB. PANDEGLANG)	PENDAPATAN ASLI DAERAH (PAD)					Aparatur	0.00	160.000.000,00	UPTD Pengelolaan Jalan dan Jembatan Pandeglang
1.03.01.1.08		Penyediaan Jasa Penunjang Urusan Pemerintahan Daerah	Persentase Ketercapaian Kegiatan Penyediaan Jasa Penunjang Urusan Pemerintahan Daerah pada UPTDPJJ Pandeglang (%)	100.000		100.000		3.728.992.000,00							3.728.992.000,00	UPTD Pengelolaan Jalan dan Jembatan Pandeglang
1.03.01.1.08.0002		Penyediaan Jasa Komunikasi, Sumber Daya Air dan Listrik	Jumlah Laporan Penyediaan Jasa Komunikasi, Sumber Daya Air dan Listrik yang Disediakan (Laporan)	0.00	12.00	12.00	(Kab. Pandeglang, KAB. PANDEGLANG)	PENDAPATAN ASLI DAERAH (PAD)					Aparatur	12.00	228.992.000,00	UPTD Pengelolaan Jalan dan Jembatan Pandeglang
1.03.01.1.08.0004		Penyediaan Jasa Pelayanan Umum Kantor	Jumlah Laporan Penyediaan Jasa Pelayanan Umum Kantor yang Disediakan (Laporan)	0.00	12.00	12.00	(Kab. Pandeglang, KAB. PANDEGLANG)	PENDAPATAN ASLI DAERAH (PAD)					Aparatur	12.00	3.500.000.000,00	UPTD Pengelolaan Jalan dan Jembatan Pandeglang
1.03.01.1.09		Pemeliharaan Barang Milik Daerah Penunjang Urusan Pemerintahan Daerah	Persentase Ketercapaian Kegiatan Pemeliharaan Barang Milik Daerah Penunjang Urusan Pemerintahan Daerah pada UPTDPJJ Pandeglang (%)	100.000		100.000		2.105.530.000,00							2.105.530.000,00	UPTD Pengelolaan Jalan dan Jembatan Pandeglang
1.03.01.1.09.0001		Penyediaan Jasa Pemeliharaan, Biaya Pemeliharaan dan Pajak Kendaraan Perorangan Dinas atau Kendaraan Dinas Jabatan	Jumlah Kendaraan Perorangan Dinas atau Kendaraan Dinas Jabatan yang Dipelihara dan Dibayarkan Pajaknya (Unit)	0.00	1.00	1.00	(Kab. Pandeglang, KAB. PANDEGLANG)	PENDAPATAN ASLI DAERAH (PAD)					Aparatur	1.00	33.410.000,00	UPTD Pengelolaan Jalan dan Jembatan Pandeglang

NO	KODE	URUSAN/BIDANG URUSAN/PROGRAM/KEGIATAN/ SUB KEGIATAN	INDIKATOR PROGRAM/KEGIATAN/SUB KEGIATAN	Target Akhir Periode RPJMD	REALISASI CAPAIAN RKPD TAHUN 2022	PRAKIRAAN CAPAIAN TARGET RKPD TAHUN 2023	CAPAIAN KINERJA DAN KERANGKA PENDANAAN						KELOMPOK SASARAN	PRAKIRAAN MAJU RENCANA TAHUN 2025		PERANGKAT DAERAH PENANGGUNG JAWAB	
							TARGET 2024	PAGU INDIKATIF (Rp)	LOKASI	SUMBER DANA	NASIONAL	DAERAH		PRIORITAS	TARGET		PAGU INDIKATIF (Rp)
1	1.03.01.1.09.0002	Penyediaan Jasa Pemeliharaan, Biaya Pemeliharaan, Pajak dan Perizinan Kendaraan Dinas Operasional atau Lapangan	Jumlah Kendaraan Dinas Operasional atau Lapangan yang Dipelihara dan Dibayarkan Pajak dan Perizinannya (Unit)	5	0.00	29.00	8	402.120.000.000	10	11	12	13	14	15	16	17	UPTD Pengelolaan Jalan dan Jembatan Pandeglang
	1.03.01.1.09.0003	Penyediaan Jasa Pemeliharaan, Biaya Pemeliharaan dan Perizinan Alat Besar	Jumlah Alat Besar yang Dipelihara dan Dibayarkan Perizinannya (Unit)		0.00	39.00	39.00	1.500.000.000.000	(Kab. Pandeglang, KAB. PANDEGLANG)	PENDAPATAN ASLI DAERAH (PAD)			Aparatur	29.00	402.120.000.000	UPTD Pengelolaan Jalan dan Jembatan Pandeglang	
	1.03.01.1.09.0006	Pemeliharaan Peralatan dan Mesin Lainnya	Jumlah Peralatan dan Mesin Lainnya yang Dipelihara (Unit)		0.00	71.00	71.00	70.000.000.000	(Kab. Pandeglang, KAB. PANDEGLANG)	PENDAPATAN ASLI DAERAH (PAD)			Aparatur	71.00	70.000.000.000	UPTD Pengelolaan Jalan dan Jembatan Pandeglang	
	1.03.01.1.09.0009	Pemeliharaan/Rehabilitasi Gedung Kantor dan Bangunan Lainnya	Jumlah Gedung Kantor dan Bangunan Lainnya yang Dipelihara/Direhabilitasi (Unit)		0.00	1	1	100.000.000.000	(Kab. Pandeglang, KAB. PANDEGLANG)	PENDAPATAN ASLI DAERAH (PAD)			Aparatur	1	100.000.000.000	UPTD Pengelolaan Jalan dan Jembatan Pandeglang	
23.	1.03.10	PROGRAM PENYELENGGARAAN JALAN	Persentase pemeliharaan jalan dan jembatan wilayah Pandeglang (%)			100.000	100.000	23.074.790.000.000							23.034.790.000.000	UPTD Pengelolaan Jalan dan Jembatan Pandeglang	
	1.03.10.1.01	Penyelenggaraan Jalan Provinsi	Persentase Ketercapaian Kegiatan Penyelenggaraan Jalan Provinsi (%)			100.000	100.000	23.074.790.000.000							23.034.790.000.000	UPTD Pengelolaan Jalan dan Jembatan Pandeglang	
	1.03.10.1.01.0026	Pemeliharaan Rutin Jembatan	Jumlah Jembatan yang Dipelihara Secara Rutin (Jembatan)		0.00	0.00	137	1.490.000.000.000	(Kab. Pandeglang, KAB. PANDEGLANG)	PENDAPATAN ASLI DAERAH (PAD)	Memperkuat Infrastruktur untuk Mendukung Pelayanaan Dasar		Masyarakat	137	1.450.000.000.000	UPTD Pengelolaan Jalan dan Jembatan Pandeglang	
	1.03.10.1.01.0033	Pemeliharaan Rutin Jalan	Panjang Jalan yang Dipelihara Secara Rutin (KM)		0.00	153.54	185.09	21.234.790.000.000	(Kab. Pandeglang, KAB. PANDEGLANG)	PENDAPATAN ASLI DAERAH (PAD)	Memperkuat Infrastruktur untuk Mendukung Ekonomi dan Pelayanaan Dasar		Aparatur	185.09	21.234.790.000.000	UPTD Pengelolaan Jalan dan Jembatan Pandeglang	
	1.03.10.1.01.0038	Pemeliharaan Berkala Jalan			0.00			200.000.000.000	(Kab. Pandeglang, KAB. PANDEGLANG)	PENDAPATAN ASLI DAERAH (PAD)			Aparatur		200.000.000.000	UPTD Pengelolaan Jalan dan Jembatan Pandeglang	

NO	KODE	URUSAN/BIDANG URUSAN/PROGRAM/KEGIATAN/ SUB URUSAN/PROGRAM/KEGIATAN/ SUB KEGIATAN	INDIKATOR PROGRAM/KEGIATAN/SUB KEGIATAN	Target Akhir Periode RPJMD	REALISASI CAPAIAN RKPD TAHUN 2022	PRAKIRAAN CAPAIAN TARGET RKPD TAHUN 2023	CAPAIAN KINERJA DAN KERANGKA PENDANAAN						KELOMPOK SASARAN	PRAKIRAAN MAJU RENCANA TAHUN 2025		PERANGKAT DAERAH PENANGGUNG JAWAB
							TARGET 2024	PAGU INDIKATIF (Rp)	LOKASI	SUMBER DANA	NASIONAL	DAERAH		TARGET	PAGU INDIKATIF (Rp)	
1	2	3	4	5	6	7	8	9	10	11	12	13	14	15	16	17
	1.03.10.1.01.0043	Survey Kondisi Jalan/Jembatan	Panjang Jalan yang Dipelihara Secara Berkala (KM)		0.00	10.00	0.10	150.000.000.00	(Kab. Pandeglang, KAB. PANDEGLANG)	PENDAPATAN ASLI DAERAH (PAD)			Masyarakat	0.1		UPTD Pengelolaan Jalan dan Jembatan Pandeglang
			Panjang Jalan/Jembatan yang Disurvey Kondisinya (KM)		0.00	153.54	153.54		(Kab. Pandeglang, KAB. PANDEGLANG)	PENDAPATAN ASLI DAERAH (PAD)			Masyarakat	153.54		
24.	1.03.01	PROGRAM PENUNJANG URUSAN PEMERINTAHAN DAERAH PROVINSI	Persentase Ketercapaian dari Seluruh Kegiatan pada Program Penunjang Urusan Pemerintahan Daerah Provinsi (%)				100.000	7.088.311.709,00							7.088.311.709,00	UPTD Pengelolaan Jalan dan Jembatan Lebak
	1.03.01.1.05	Administrasi Kepegawaian Perangkat Daerah	Persentase Ketercapaian Kegiatan Administrasi Kepegawaian perangkat daerah (%)		0.00		100.000									UPTD Pengelolaan Jalan dan Jembatan Lebak
	1.03.01.1.05.0002	Pengadaan Pakaian Dinas Beserta Atribut Kelengkapannya	Jumlah Paket Pakaian Dinas Beserta Atribut Kelengkapan (Paket)			1.00	1.00		(Kab Lebak, KAB. LEBAK)	PENDAPATAN ASLI DAERAH (PAD)			Aparatur	1.00		UPTD Pengelolaan Jalan dan Jembatan Lebak
	1.03.01.1.06	Administrasi Umum Perangkat Daerah	Persentase Ketercapaian Kegiatan Administrasi Umum perangkat daerah (%)				100.000	665.000.000.00								UPTD Pengelolaan Jalan dan Jembatan Lebak
	1.03.01.1.06.0001	Penyediaan Komponen Instalasi Listrik/Penerangan Bangunan Kantor	Jumlah Paket Komponen Instalasi Listrik/Penerangan Bangunan Kantor yang Disediakan (Paket)		0.00	4	4	25.000.000.00	(Kab Lebak, KAB. LEBAK)	PENDAPATAN ASLI DAERAH (PAD)			Aparatur	4		UPTD Pengelolaan Jalan dan Jembatan Lebak
	1.03.01.1.06.0002	Penyediaan Peralatan dan Perlengkapan Kantor	Jumlah Paket Peralatan dan Perlengkapan Kantor yang Disediakan (Paket)		0.00	4.00	8.00	50.000.000.00	(Kab Lebak, KAB. LEBAK)	PENDAPATAN ASLI DAERAH (PAD)			Aparatur	8.00		UPTD Pengelolaan Jalan dan Jembatan Lebak
	1.03.01.1.06.0003	Penyediaan Peralatan Rumah Tangga	Jumlah Paket Peralatan Rumah Tangga yang Disediakan (Paket)		0.00	4.00	4.00	35.000.000.00	(Kab Lebak, KAB. LEBAK)	PENDAPATAN ASLI DAERAH (PAD)			Aparatur	4.00		UPTD Pengelolaan Jalan dan Jembatan Lebak
	1.03.01.1.06.0004	Penyediaan Bahan Logistik Kantor						350.000.000.00							350.000.000.00	UPTD Pengelolaan Jalan dan Jembatan Lebak

NO	KODE	URUSAN/BIDANG URUSAN/PROGRAM/KEGIATAN/ SUB KEGIATAN	INDIKATOR PROGRAM/KEGIATAN/SUB KEGIATAN	Target Akhir Periode RPJMD	REALISASI CAPAIAN RKPD TAHUN 2022	PRAKIRAAN CAPAIAN TARGET RKPD TAHUN 2023	CAPAIAN KINERJA DAN KERANGKA PENDANAAN						PRAKIRAAN MAJU RENCANA TAHUN 2025		PERANGKAT DAERAH PENANGGUNG JAWAB	
							TARGET 2024	PAGU INDIKATIF (Rp)	LOKASI	SUMBER DANA	NASIONAL	PRIORITAS DAERAH	KELOMPOK SASARAN	TARGET		PAGU INDIKATIF (Rp)
1	2	3	4	5	6	7	8	9	10	11	12	13	14	15	16	17
1.03.01.1.06.0005		Penyediaan Barang Cetakan dan Penggandaan	Jumlah Paket Bahan Logistik Kantor yang Disediakan (Paket)	4.00	0.00	4.00	4.00	20.000.000,00	(Kab Lebak, KAB. LEBAK)	PENDAPATAN ASLI DAERAH (PAD)			Aparatur	4.00		UPTD Pengelolaan Jalan dan Jembatan Lebak
1.03.01.1.06.0007		Penyediaan Bahan/Material	Jumlah Paket Barang Cetakan dan Penggandaan yang Disediakan (Paket)	4	0.00	4	4		(Kab Lebak, KAB. LEBAK)	PENDAPATAN ASLI DAERAH (PAD)			Aparatur	4		UPTD Pengelolaan Jalan dan Jembatan Lebak
1.03.01.1.06.0008		Fasilitasi Kunjungan Tamu	Jumlah Paket Bahan/Material yang Disediakan (Paket)	2.00	0.00	2.00	1.00	35.000.000,00	(Kab Lebak, KAB. LEBAK)	PENDAPATAN ASLI DAERAH (PAD)			Aparatur	1.00		UPTD Pengelolaan Jalan dan Jembatan Lebak
1.03.01.1.06.0009		Penyelenggaraan Rapat Koordinasi dan Konsultasi SKPD	Jumlah Laporan Fasilitasi Kunjungan Tamu (Laporan)	1	0.00	1	4	150.000.000,00	(Kab Lebak, KAB. LEBAK)	PENDAPATAN ASLI DAERAH (PAD)			Aparatur	4		UPTD Pengelolaan Jalan dan Jembatan Lebak
1.03.01.1.07		Pengadaan Barang Milik Daerah Penunjang Urusan Pemerintahan Daerah	Jumlah Laporan Penyelenggaraan Rapat Koordinasi dan Konsultasi SKPD (Laporan)	1.00	0.00	1.00	12.00		(Kab Lebak, KAB. LEBAK)	PENDAPATAN ASLI DAERAH (PAD)			Aparatur	12.00		UPTD Pengelolaan Jalan dan Jembatan Lebak
1.03.01.1.07.0002		Pengadaan Kendaraan Dinas Operasional atau Lapangan	Persentase Ketercapaian Kegiatan Pengadaan Barang Milik Daerah Penunjang Urusan Pemerintahan Daerah (%)				100.000	400.000.000,00								UPTD Pengelolaan Jalan dan Jembatan Lebak
1.03.01.1.07.0003		Pengadaan Alat Besar	Jumlah Unit Kendaraan Dinas Operasional atau Lapangan yang Disediakan (Unit)	0.00	0.00	0.00	1.00	200.000.000,00	(Kab Lebak, KAB. LEBAK)	PENDAPATAN ASLI DAERAH (PAD)			Aparatur	1.00		UPTD Pengelolaan Jalan dan Jembatan Lebak
1.03.01.1.07.0005		Pengadaan Mebel	Jumlah Unit Alat Besar yang Disediakan (Unit)	0.00	0.00	0.00	1.00		(Kab Lebak, KAB. LEBAK)	PENDAPATAN ASLI DAERAH (PAD)			Aparatur	1.00		UPTD Pengelolaan Jalan dan Jembatan Lebak
1.03.01.1.07.0006		Pengadaan Peralatan dan Mesin Lainnya	Jumlah Paket Mebel yang Disediakan (Paket)	0.00	0.00	0.00	1.00		(Kab Lebak, KAB. LEBAK)	PENDAPATAN ASLI DAERAH (PAD)			Aparatur	1.00		UPTD Pengelolaan Jalan dan Jembatan Lebak

NO	KODE	URUSAN/BIDANG URUSAN/PROGRAM/KEGIATAN/ SUB KEGIATAN	INDIKATOR PROGRAM/KEGIATAN/SUB KEGIATAN	Target Akhir Periode RPJMD	REALISASI CAPAIAN RKPD TAHUN 2022	PRAKIRAAN CAPAIAN TARGET RKPD TAHUN 2023	CAPAIAN KINERJA DAN KERANGKA PENDANAAN						KELOMPOK SASARAN	PRAKIRAAN MAJU RENCANA TAHUN 2025		PERANGKAT DAERAH PENANGGUNG JAWAB
							TARGET 2024	PAGU INDIKATIF (Rp)	LOKASI	SUMBER DANA	NASIONAL	PRIORITAS DAERAH		TARGET	PAGU INDIKATIF (Rp)	
1	2	3	4	5	6	7	8	9	10	11	12	13	14	15	16	17
1.03.01.1.07.0011		Pengadaan Sarana dan Prasarana Pendukung Gedung Kantor atau Bangunan Lainnya	Jumlah Unit Peralatan dan Mesin Lainnya yang Disediakan (Unit)		0.00	27.00	1.00	200.000.000,00	(Kab Lebak, KAB. LEBAK)	PENDAPATAN ASLI DAERAH (PAD)			Aparatur	1.00		UPTD Pengelolaan Jalan dan Jembatan Lebak
1.03.01.1.08.0002		Penyediaan Sarana dan Prasarana Pendukung Gedung Kantor atau Bangunan Lainnya	Jumlah Unit Sarana dan Prasarana Pendukung Gedung Kantor atau Bangunan Lainnya yang Disediakan (Unit)		0.00	1.00	1.00		(Kab Lebak, KAB. LEBAK)	PENDAPATAN ASLI DAERAH (PAD)			Aparatur	1.00	200.000.000,00	UPTD Pengelolaan Jalan dan Jembatan Lebak
1.03.01.1.08.0003		Penyediaan Jasa Penunjang Urusan Pemerintahan Daerah	Persentase Ketercapaian Kegiatan Penyediaan Jasa Penunjang Urusan Pemerintahan Daerah (%)		0.00	12	100.000	3.756.253.809,00	(Kab Lebak, KAB. LEBAK)	PENDAPATAN ASLI DAERAH (PAD)			Aparatur		3.756.253.809,00	UPTD Pengelolaan Jalan dan Jembatan Lebak
1.03.01.1.08.0004		Penyediaan Jasa Komunikasi, Sumber Daya Air dan Listrik	Jumlah Laporan Penyediaan Jasa Komunikasi, Sumber Daya Air dan Listrik yang Disediakan (Laporan)		0.00	4	12	269.600.000,00	(Kab Lebak, KAB. LEBAK)	PENDAPATAN ASLI DAERAH (PAD)			Aparatur	12	269.600.000,00	UPTD Pengelolaan Jalan dan Jembatan Lebak
1.03.01.1.08.0003		Penyediaan Jasa Peralatan dan Perengkapan Kantor	Jumlah Laporan Penyediaan Jasa Peralatan dan Perengkapan Kantor yang Disediakan (Laporan)		0.00	12.00	12.00	86.000.000,00	(Kab Lebak, KAB. LEBAK)	PENDAPATAN ASLI DAERAH (PAD)			Aparatur	12	86.000.000,00	UPTD Pengelolaan Jalan dan Jembatan Lebak
1.03.01.1.08.0004		Penyediaan Jasa Pelayanan Umum Kantor	Jumlah Laporan Penyediaan Jasa Pelayanan Umum Kantor yang Disediakan (Laporan)		0.00	12.00	12.00	3.400.653.809,00	(Kab Lebak, KAB. LEBAK)	PENDAPATAN ASLI DAERAH (PAD)			Aparatur	12.00	3.400.653.809,00	UPTD Pengelolaan Jalan dan Jembatan Lebak
1.03.01.1.09		Pemeliharaan Barang Milik Daerah Penunjang Urusan Pemerintahan Daerah	Persentase Ketercapaian Kegiatan Pemeliharaan Barang Milik Daerah Penunjang Urusan Pemerintahan Daerah (%)		0.00		100.000	2.267.057.900,00	(Kab Lebak, KAB. LEBAK)	PENDAPATAN ASLI DAERAH (PAD)					2.267.057.900,00	UPTD Pengelolaan Jalan dan Jembatan Lebak
1.03.01.1.09.0001		Penyediaan Jasa Pemeliharaan, Biaya Pemeliharaan dan Pajak Kendaraan Perorangan Dinas atau Kendaraan Dinas Jabatan	Jumlah Kendaraan Perorangan Dinas atau Kendaraan Dinas Jabatan yang Dipelihara dan Dibayarkan Pageknya (Unit)		0.00	30.00	30.00		(Kab Lebak, KAB. LEBAK)	PENDAPATAN ASLI DAERAH (PAD)			Aparatur	30.00		UPTD Pengelolaan Jalan dan Jembatan Lebak
1.03.01.1.09.0002		Penyediaan Jasa Pemeliharaan, Biaya Pemeliharaan, Pajak dan Perizinan Kendaraan Dinas Operasional atau Lapangan	Penyediaan Jasa Pemeliharaan, Biaya Pemeliharaan, Pajak dan Perizinan Kendaraan Dinas Operasional atau Lapangan					617.057.900,00							617.057.900,00	UPTD Pengelolaan Jalan dan Jembatan Lebak

NO	KODE	URUSAN/BIDANG URUSAN/PROGRAM/KEGIATAN/ SUB KEGIATAN	INDIKATOR PROGRAM/KEGIATAN/SUB KEGIATAN	Target Akhir Periode RPJMD	REALISASI CAPAIAN RKPD TAHUN 2022	PRAKIRAAN CAPAIAN TARGET RKPD TAHUN 2023	CAPAIAN KINERJA DAN KERANGKA PENDANAAN						KELOMPOK SASARAN	PRAKIRAAN MAJU RENCANA TAHUN 2025		PERANGKAT DAERAH PENANGGUNG JAWAB
							TARGET 2024	PAGU INDIKATIF (Rp)	LOKASI	SUMBER DANA	NASIONAL	DAERAH		TARGET	PAGU INDIKATIF (Rp)	
1	2	3	4	5	6	7	8	9	10	11	12	13	14	15	16	17
	1.03.01.1.09.0003	Penyediaan Jasa Pemeliharaan, Biaya Pemeliharaan dan Perizinan Alat Besar	Jumlah Kendaraan Dinas Operasional atau Lapangan yang Dipelihara dan Dibayarkan Pajak dan Perizinannya (Unit)	0.00	7.00	8.00	8.00	1.500.000.000,00	(Kab. Lebak, KAB. LEBAK)	PENDAPATAN ASLI DAERAH (PAD)			Aparatur	8.00	1.500.000.000,00	UPTD Pengelolaan Jalan dan Jembatan Lebak
	1.03.01.1.09.0009	Pemeliharaan/Rehabilitasi Gedung Kantor dan Bangunan Lainnya	Jumlah Alat Besar yang Dipelihara dan Dibayarkan Perizinannya (Unit)	0.00	20.00	28.00	28.00	150.000.000,00	(Kab. Lebak, KAB. LEBAK)	PENDAPATAN ASLI DAERAH (PAD)			Aparatur	28.00	150.000.000,00	UPTD Pengelolaan Jalan dan Jembatan Lebak
25.	1.03.10	PROGRAM PENYELENGGARAAN JALAN	Jumlah Gedung Kantor dan Bangunan Lainnya yang Dipelihara/Direhabilitasi (Unit)	0.00	2.00	1.00	1.00	22.706.602.000,00	(Kab. Lebak, KAB. LEBAK)	PENDAPATAN ASLI DAERAH (PAD)			Aparatur	1.00	22.706.602.000,00	UPTD Pengelolaan Jalan dan Jembatan Lebak
	1.03.10.1.01	Penyelenggaraan Jalan Provinsi	Persentase ketercapaian Kegiatan Penyelenggaraan Jalan Provinsi pada UPTD PJJ Lebak (%)			100.000	100.000	22.706.602.000,00							22.706.602.000,00	UPTD Pengelolaan Jalan dan Jembatan Lebak
	1.03.10.1.01.0026	Pemeliharaan Rutin Jembatan	Jumlah Jembatan yang Dipelihara Secara Rutin (Jembatan)	0.00	0	76	76	1.819.660.000,00	(Lebak, KAB. LEBAK)	PENDAPATAN ASLI DAERAH (PAD)	Memperkuat Infrastruktur untuk Mendukung Pengembangan Ekonomi dan Pelayanan Dasar	Masyarakat	76	1.819.660.000,00	UPTD Pengelolaan Jalan dan Jembatan Lebak	
	1.03.10.1.01.0033	Pemeliharaan Rutin Jalan	Panjang Jalan yang Dipelihara Secara Rutin (KM)	0.00	176.34	199.71	199.71	20.536.942.000,00	(Kab. Lebak, KAB. LEBAK)	PENDAPATAN ASLI DAERAH (PAD)	Memperkuat Infrastruktur untuk Mendukung Pengembangan Ekonomi dan Pelayanan Dasar	Masyarakat	199.71	20.536.942.000,00	UPTD Pengelolaan Jalan dan Jembatan Lebak	
	1.03.10.1.01.0038	Pemeliharaan Berkala Jalan	Panjang Jalan yang Dipelihara Secara Berkala (KM)	0.00	4.00	0.1	0.1	200.000.000,00	(Kab. Lebak, KAB. LEBAK)	PENDAPATAN ASLI DAERAH (PAD)			Masyarakat	0.1	200.000.000,00	UPTD Pengelolaan Jalan dan Jembatan Lebak
	1.03.10.1.01.0043	Survey Kondisi Jalan/Jembatan	Panjang Jalan/Jembatan yang Disurvey Kondisinya (KM)	0.00	12.00	12.00	12.00	150.000.000,00	(Kab. Lebak, KAB. LEBAK)	PENDAPATAN ASLI DAERAH (PAD)			Masyarakat	12.00	150.000.000,00	UPTD Pengelolaan Jalan dan Jembatan Lebak

NO	KODE	URUSAN/BIDANG URUSAN/PROGRAM/KEGIATAN/ SUB KEGIATAN	URUSAN/BIDANG URUSAN/PROGRAM/KEGIATAN/ SUB KEGIATAN	INDIKATOR PROGRAM/KEGIATAN/SUB KEGIATAN	Target Akhir Periode RPJMD	REALISASI CAPAIAN RKPD TAHUN 2022	PRAKIRAAN CAPAIAN TARGET RKPD TAHUN 2023	CAPAIAN KINERJA DAN KERANGKA PENDANAAN						PERANGKAT DAERAH PENANGGUNG JAWAB			
								TARGET 2024	PAGU INDIKATIF (Rp)	LOKASI	SUMBER DANA	NASIONAL	DAERAH		KELOMPOK SASARAN	TARGET	PAGU INDIKATIF (Rp)
1	2		3	4	5	6	7	8	9	10	11	12	13	14	15	16	17
26.	1.03.01	PROGRAM PENUNJANG URUSAN PEMERINTAHAN DAERAH PROVINSI		Persentase Ketercapaian dari Seluruh Kegiatan pada Program Penunjang Urusan Pemerintahan Daerah Provinsi (%)				100.000	1.730.923.000,00							1.730.923.000,00	UPTD Pengujian Bahan, Konstruksi Bangunan dan Informasi Konstruksi
	1.03.01.1.05	Administrasi Kepegawaian Perangkat Daerah		Persentase Ketercapaian Kegiatan Administrasi Kepegawaian perangkat daerah (%)	0.00		1	100.000	25.000.000,00	(Kota Serang, BANTEN)	PENDAPATAN ASLI DAERAH (PAD)			Aparatur		25.000.000,00	UPTD Pengujian Bahan, Konstruksi Bangunan dan Informasi Konstruksi
	1.03.01.1.05.0002	Pengadaan Pakaian Dinas Beserta Atribut Kelengkapannya		Jumlah Paket Pakaian Dinas Beserta Atribut Kelengkapannya (Paket)			1	1	25.000.000,00						1	25.000.000,00	UPTD Pengujian Bahan, Konstruksi Bangunan dan Informasi Konstruksi
	1.03.01.1.06	Administrasi Umum Perangkat Daerah		Persentase Ketercapaian Kegiatan Administrasi Umum perangkat daerah (%)				100.000	188.311.000,00							188.311.000,00	UPTD Pengujian Bahan, Konstruksi Bangunan dan Informasi Konstruksi
	1.03.01.1.06.0002	Penyediaan Peralatan dan Perlengkapan Kantor		Jumlah Paket Peralatan dan Perlengkapan Kantor yang Disediakan (Paket)	0.00		21	5	60.521.300,00	(Kota Serang, BANTEN)	PENDAPATAN ASLI DAERAH (PAD)			Aparatur	5	60.521.300,00	UPTD Pengujian Bahan, Konstruksi Bangunan dan Informasi Konstruksi
	1.03.01.1.06.0004	Penyediaan Bahan Logistik Kantor		Jumlah Paket Barang Cetak dan Penggandaan yang Disediakan (Paket)	0.00		4	1	17.397.000,00	(Kota Serang, BANTEN)	PENDAPATAN ASLI DAERAH (PAD)			Aparatur	1	17.397.000,00	UPTD Pengujian Bahan, Konstruksi Bangunan dan Informasi Konstruksi
	1.03.01.1.06.0005	Penyediaan Barang Cetak dan Penggandaan		Jumlah Paket Barang Cetak dan Penggandaan yang Disediakan (Paket)	0.00		4	4	16.424.700,00	(Kota Serang, BANTEN)	PENDAPATAN ASLI DAERAH (PAD)			Aparatur	4	16.424.700,00	UPTD Pengujian Bahan, Konstruksi Bangunan dan Informasi Konstruksi
	1.03.01.1.06.0008	Fasilitasi Kunjungan Tamu		Jumlah Laporan Fasilitasi Kunjungan Tamu (Laporan)	0.00			11.00	23.100.000,00	(Kota Tangerang, BANTEN)	PENDAPATAN ASLI DAERAH (PAD)			Aparatur	11	23.100.000,00	UPTD Pengujian Bahan, Konstruksi Bangunan dan Informasi Konstruksi

NO	KODE	URUSAN/BIDANG URUSAN/PROGRAM/KEGIATAN/ SUB KEGIATAN	INDIKATOR PROGRAM/KEGIATAN/SUB KEGIATAN	Target Akhir Periode RPJMD	REALISASI CAPAIAN RKPD TAHUN 2022	PRAKIRAAN CAPAIAN TARGET RKPD TAHUN 2023	CAPAIAN KINERJA DAN KERANGKA PENDANAAN						KELOMPOK SASARAN	PRAKIRAAN MAJU RENCANA TAHUN 2025		PERANGKAT DAERAH PENANGGUNG JAWAB
							TARGET 2024	PAGU INDIKATIF (Rp)	LOKASI	SUMBER DANA	NASIONAL	DAERAH		TARGET	PAGU INDIKATIF (Rp)	
1	2	3	4	5	6	7	8	9	10	11	12	13	14	15	16	17
1.03.01.1.06.0009		Penyelenggaraan Rapat Koordinasi dan Konsultasi SKPD	Jumlah Laporan Penyelenggaraan Rapat Koordinasi dan Konsultasi SKPD (Laporan)	0.00	7	70.868.000,00		(Kota Serang, BANTEN)	PENDAPATAN ASLI DAERAH (PAD)				Aparatur	12	70.868.000,00	UPTD Pengujian Bahan, Konstruksi Bangunan dan Informasi Konstruksi
1.03.01.1.07		Pengadaan Barang Milik Daerah Penunjang Urusan Pemerintahan Daerah	Persentase Ketercapaian Kegiatan Pengadaan Barang Milik Daerah Penunjang Urusan Pemerintahan Daerah (%)	0.00	19	50.000.000,00	100.000								50.000.000,00	UPTD Pengujian Bahan, Konstruksi Bangunan dan Informasi Konstruksi
1.03.01.1.07.0006		Pengadaan Peralatan dan Mesin Lainnya	Jumlah Unit Peralatan dan Mesin Lainnya yang Disediakan (Unit)	0.00	4	50.000.000,00	4	(Kota Serang, BANTEN)	PENDAPATAN ASLI DAERAH (PAD)				Aparatur	4	50.000.000,00	UPTD Pengujian Bahan, Konstruksi Bangunan dan Informasi Konstruksi
1.03.01.1.08		Penyediaan Jasa Penunjang Urusan Pemerintahan Daerah	Persentase Ketercapaian Kegiatan Penyediaan Jasa Penunjang Urusan Pemerintahan Daerah (%)	0.00	12	1.134.992.000,00	100.000								1.134.992.000,00	UPTD Pengujian Bahan, Konstruksi Bangunan dan Informasi Konstruksi
1.03.01.1.08.0002		Penyediaan Jasa Komunikasi, Sumber Daya Air dan Listrik	Jumlah Laporan Penyediaan Jasa Komunikasi, Sumber Daya Air dan Listrik yang Disediakan (Laporan)	0.00	12	1.39.279.560,00		(Kota Serang, BANTEN)	PENDAPATAN ASLI DAERAH (PAD)				Aparatur	12	139.279.560,00	UPTD Pengujian Bahan, Konstruksi Bangunan dan Informasi Konstruksi
1.03.01.1.08.0004		Penyediaan Jasa Pelayanan Umum Kantor	Jumlah Laporan Penyediaan Jasa Pelayanan Umum Kantor yang Disediakan (Laporan)	0.00	12.00	995.712.440,00	12.00	(Kota Serang, BANTEN)	PENDAPATAN ASLI DAERAH (PAD)				Aparatur	12.00	995.712.440,00	UPTD Pengujian Bahan, Konstruksi Bangunan dan Informasi Konstruksi
1.03.01.1.09		Pemeliharaan Barang Milik Daerah Penunjang Urusan Pemerintahan Daerah	Persentase Ketercapaian Kegiatan Pemeliharaan Barang Milik Daerah Penunjang Urusan Pemerintahan Daerah (%)			332.620.000,00	100.000								332.620.000,00	UPTD Pengujian Bahan, Konstruksi Bangunan dan Informasi Konstruksi
1.03.01.1.09.0002		Penyediaan Jasa Pemeliharaan, Biaya Pemeliharaan, Pajak dan Perizinan Kendaraan Dinas Operasional atau Lapangan	Penyediaan Jasa Pemeliharaan, Biaya Pemeliharaan, Pajak dan Perizinan Kendaraan Dinas Operasional atau Lapangan			274.440.000,00									274.440.000,00	UPTD Pengujian Bahan, Konstruksi Bangunan dan Informasi Konstruksi

NO	KODE	URUSAN/BIDANG URUSAN/PROGRAM/KEGIATAN/ SUB KEGIATAN	INDIKATOR PROGRAM/KEGIATAN/SUB KEGIATAN	Target Akhir Periode RPJMD	REALISASI CAPAIAN RKPD TAHUN 2022	PRAKIRAAN CAPAIAN TARGET RKPD TAHUN 2023	CAPAIAN KINERJA DAN KERANGKA PENDANAAN						KELOMPOK SASARAN	PRAKIRAAN MAJU RENCANA TAHUN 2025		PERANGKAT DAERAH PENANGGUNG JAWAB
							TARGET 2024	PAGU INDIKATIF (Rp)	LOKASI	SUMBER DANA	NASIONAL	DAERAH		TARGET	PAGU INDIKATIF (Rp)	
1	2	3	4	5	6	7	8	9	10	11	12	13	14	15	16	17
	1.03.01.1.09.0006	Pemeliharaan Peralatan dan Mesin Lainnya	Jumlah Kendaraan Dinas Operasional atau Lapangan yang Dipelihara dan Dibayarkan Pajak dan Periznannya (Unit)	0.00	8.00	6.00	8.180.000,00	(Kota Serang, BANTEN)	PENDAPATAN ASLI DAERAH (PAD)				Aparatur	6.00	8.180.000,00	UPTD Pengujian Bahan, Konstruksi Bangunan dan Informasi Konstruksi
	1.03.01.1.09.0007	Pemeliharaan Aset Tetap Lainnya	Jumlah Peralatan dan Mesin Lainnya yang Dipelihara (Unit)	0.00	0.00	1.00		(Kota Tangerang, BANTEN)	PENDAPATAN ASLI DAERAH (PAD)				Aparatur	1.00		UPTD Pengujian Bahan, Konstruksi Bangunan dan Informasi Konstruksi
	1.03.01.1.09.0009	Pemeliharaan/Rehabilitasi Gedung Kantor dan Bangunan Lainnya	Jumlah Aset Tetap Lainnya yang Dipelihara (Unit)	0.00	0.00	12.00	50.000.000,00	(Kota Serang, BANTEN)	PENDAPATAN ASLI DAERAH (PAD)				Aparatur	12.00	50.000.000,00	UPTD Pengujian Bahan, Konstruksi Bangunan dan Informasi Konstruksi
27.	1.03.11	PROGRAM PENGEMBANGAN JASA KONSTRUKSI	Jumlah Gedung Kantor dan Bangunan Lainnya yang Dipelihara/Direhabilitasi (Unit)	0.00	1.00	1.00	3.200.000.000,00	(Kota Serang, BANTEN)	PENDAPATAN ASLI DAERAH (PAD)				Aparatur	1.00	2.700.000.000,00	UPTD Pengujian Bahan, Konstruksi Bangunan dan Informasi Konstruksi
			Prosentase layanan pengujian bahan dan konstruksi bangunan (Persentase)			100.000										
	1.03.11.1.02	Penyelenggaraan Sistem Informasi Jasa Konstruksi (SIP/JAKI) Cakupan Daerah Provinsi	Persentase Ketercapaian Kegiatan Penyelenggaraan Sistem Informasi Jasa Konstruksi (SIP/JAKI) Cakupan Daerah Provinsi pada UPTD Pengujian Bahan Konstruksi dan Informasi Konstruksi (%)			100.000	3.200.000.000,00								2.700.000.000,00	UPTD Pengujian Bahan, Konstruksi Bangunan dan Informasi Konstruksi
	1.03.11.1.02.0006	Operasionalisasi Layanan Informasi Jasa Konstruksi	Jumlah Layanan Informasi Jasa Konstruksi yang Dioperasikan (Layanan Informasi)	0.00	1.00	1.00	1.350.000.000,00	(Kota Serang, BANTEN)	PENDAPATAN ASLI DAERAH (PAD)				Masyarakat	1.00	1.350.000.000,00	UPTD Pengujian Bahan, Konstruksi Bangunan dan Informasi Konstruksi
	1.03.11.1.02.0007	Penyediaan Perangkat Pendukung Layanan Informasi Jasa Konstruksi	Jumlah Perangkat Pendukung Layanan Informasi Jasa Konstruksi yang Disediakan (Perangkat Pendukung)	0.00	1	1	1.850.000.000,00	(Kota Serang, BANTEN)	PENDAPATAN ASLI DAERAH (PAD)				Masyarakat	1	1.350.000.000,00	UPTD Pengujian Bahan, Konstruksi Bangunan dan Informasi Konstruksi

NO	KODE	URUSAN/BIDANG URUSAN/PROGRAM/KEGIATAN/ SUB KEGIATAN	INDIKATOR PROGRAM/KEGIATAN/SUB KEGIATAN	Target Akhir Periode RPJMD	REALISASI CAPAIAN RKPD TAHUN 2022	PRAKIRAAN CAPAIAN TARGET RKPD TAHUN 2023	CAPAIAN KINERJA DAN KERANGKA PENDANAAN						PRAKIRAAN MAJU RENCANA TAHUN 2025			PERANGKAT DAERAH PENANGGUNG JAWAB
							TARGET 2024	PAGU INDIKATIF (Rp)	LOKASI	SUMBER DANA	NASIONAL	DAERAH	KELOMPOK SASARAN	TARGET	PAGU INDIKATIF (Rp)	
1	2	3	4	5	6	7	8	9	10	11	12	13	14	15	16	17
1.04		URUSAN PEMERINTAHAN BIDANG PERUMAHAN DAN KAWASAN PERMUKIMAN						120.666.303.750,00							193.245.252.000,00	
1.	1.04.01	PROGRAM PENUNJANG URUSAN PEMERINTAHAN DAERAH PROVINSI	Persentase Ketercapaian dari Seluruh Kegiatan pada Program Penunjang Urusan Pemerintahan Daerah Provinsi (%)	100			100	28.574.000.000,00				Meningkatkan Kualitas Reformasi Birokrasi dan Tata Kelola Pemerintahan			29.495.252.000,00	Dinas Perumahan Rakyat dan Kawasan Permukiman
1.04.01.1.01		Perencanaan, Penganggaran, dan Evaluasi Kinerja Perangkat Daerah						1.200.000.000,00				Meningkatkan Kualitas Reformasi Birokrasi dan Tata Kelola Pemerintahan			1.200.000.000,00	Dinas Perumahan Rakyat dan Kawasan Permukiman
1.04.01.1.01.0001		Penyusunan Dokumen Perencanaan Perangkat Daerah	Persentase Ketercapaian Kegiatan Perencanaan, Penganggaran, dan Evaluasi Kinerja Perangkat Daerah (%)		13,00	2,00	2,00	550.000.000,00	(BANTEN)	PENDAPATAN ASLI DAERAH (PAD)			Pegawai	2,00	570.000.000,00	Dinas Perumahan Rakyat dan Kawasan Permukiman
1.04.01.1.01.0002		Koordinasi dan Penyusunan Dokumen RKA- SKPD	Jumlah Dokumen Perencanaan Perangkat Daerah (Dokumen)		20,00	2,00	2,00	10.000.000,00	(Provinsi Banten, BANTEN)	PENDAPATAN ASLI DAERAH (PAD)			Pegawai	2,00	15.000.000,00	Dinas Perumahan Rakyat dan Kawasan Permukiman
1.04.01.1.01.0003		Koordinasi dan Penyusunan Dokumen Perubahan RKA-SKPD	Jumlah Dokumen RKA-SKPD dan Laporan Hasil Koordinasi Penyusunan Dokumen RKA-SKPD (Dokumen)		20,00	2,00	2,00	10.000.000,00	(Provinsi Banten, BANTEN)	PENDAPATAN ASLI DAERAH (PAD)			Pegawai	2,00	15.000.000,00	Dinas Perumahan Rakyat dan Kawasan Permukiman
1.04.01.1.01.0004		Koordinasi dan Penyusunan DPA-SKPD	Jumlah Dokumen Perubahan RKA-SKPD dan Laporan Hasil Koordinasi Penyusunan Dokumen Perubahan RKA-SKPD (Dokumen)		20,00	2,00	2,00	10.000.000,00	(Provinsi Banten, BANTEN)	PENDAPATAN ASLI DAERAH (PAD)			Pegawai	2,00	15.000.000,00	Dinas Perumahan Rakyat dan Kawasan Permukiman
1.04.01.1.01.0005		Koordinasi dan Penyusunan Perubahan DPA- SKPD	Jumlah Dokumen Perubahan DPA-SKPD dan Laporan Hasil Koordinasi Penyusunan Dokumen Perubahan DPA-SKPD (Dokumen)		20,00	2,00	2,00	10.000.000,00	(Provinsi Banten, BANTEN)	PENDAPATAN ASLI DAERAH (PAD)			Pegawai	2,00	15.000.000,00	Dinas Perumahan Rakyat dan Kawasan Permukiman

NO	KODE	URUSAN/BIDANG URUSAN/PROGRAM/KEGIATAN/ SUB KEGIATAN	INDIKATOR PROGRAM/KEGIATAN/SUB KEGIATAN	Target Akhir Periode RPJMD	REALISASI CAPAIAN RKPD TAHUN 2022	PRAKIRAAN CAPAIAN TARGET RKPD TAHUN 2023	CAPAIAN KINERJA DAN KERANGKA PENDANAAN						KELOMPOK SASARAN	PRAKIRAAN MAJU RENCANA TAHUN 2025		PERANGKAT DAERAH PENANGGUNG JAWAB
							TARGET 2024	PAGU INDIKATIF (Rp)	LOKASI	SUMBER DANA	NASIONAL	PRIORITAS DAERAH		TARGET	PAGU INDIKATIF (Rp)	
1	1.04.01.1.01.0006	Koordinasi dan Penyusunan Laporan Capaian Kinerja dan Ikhtisar Realisasi Kinerja SKPD	Jumlah Laporan Capaian Kinerja dan Ikhtisar Realisasi Kinerja SKPD dan Laporan Hasil Koordinasi Penyusunan Laporan Capaian Kinerja dan Ikhtisar Realisasi Kinerja SKPD (Laporan)	5	11.00	12.00	423.000.000,00	(Provinsi Banten, BANTEN)	PENDAPATAN ASLI DAERAH (PAD)	12	13	15	370.000.000,00	Dinas Perumahan Rakyat dan Kawasan Permukiman		
	1.04.01.1.01.0007	Evaluasi Kinerja Perangkat Daerah	Jumlah Laporan Evaluasi Kinerja Perangkat Daerah (Laporan)	5	3.00	4.00	200.000.000,00	(Provinsi Banten, BANTEN)	PENDAPATAN ASLI DAERAH (PAD)	12	13	5.00	200.000.000,00	Dinas Perumahan Rakyat dan Kawasan Permukiman		
	1.04.01.1.02	Administrasi Keuangan Perangkat Daerah	Persentase ketercapaian administrasi keuangan perangkat daerah (%)	8	100	100	17.461.000.000,00	(BANTEN)		12	13	0.00	18.296.075.000,00	Dinas Perumahan Rakyat dan Kawasan Permukiman		
	1.04.01.1.02.0001	Penyediaan Gaji dan Tunjangan ASN	Jumlah Orang yang Menerima Gaji dan Tunjangan ASN (Orang/ Bulan)	8	58.00	58.00	16.261.000.000,00	(Provinsi Banten, BANTEN)	PENDAPATAN ASLI DAERAH (PAD)	12	13	58.00	17.296.075.000,00	Dinas Perumahan Rakyat dan Kawasan Permukiman		
	1.04.01.1.02.0002	Penyediaan Administrasi Pelaksanaan Tugas ASN	Jumlah Dokumen Hasil Penyediaan Administrasi Pelaksanaan Tugas ASN (Dokumen)	8	12.00	12.00	550.000.000,00	(Provinsi Banten, BANTEN)	PENDAPATAN ASLI DAERAH (PAD)	12	13	12.00	550.000.000,00	Dinas Perumahan Rakyat dan Kawasan Permukiman		
	1.04.01.1.02.0003	Pelaksanaan Penatausahaan dan Pengujian/Verifikasi Keuangan SKPD	Jumlah Dokumen Penatausahaan dan Pengujian/Verifikasi Keuangan SKPD (Dokumen)	8	3.00	3.00	500.000.000,00	(Provinsi Banten, BANTEN)	PENDAPATAN ASLI DAERAH (PAD)	12	13	12.00	300.000.000,00	Dinas Perumahan Rakyat dan Kawasan Permukiman		
	1.04.01.1.02.0004	Koordinasi dan Pelaksanaan Akuntansi SKPD	Jumlah Dokumen Hasil Koordinasi dan Pelaksanaan Akuntansi SKPD (Dokumen)	8	1.00	12.00	10.000.000,00	(Provinsi Banten, BANTEN)	PENDAPATAN ASLI DAERAH (PAD)	12	13	12.00	10.000.000,00	Dinas Perumahan Rakyat dan Kawasan Permukiman		
	1.04.01.1.02.0005	Koordinasi dan Penyusunan Laporan Keuangan Akhir Tahun SKPD	Jumlah Laporan Keuangan Akhir Tahun SKPD dan Laporan Hasil Koordinasi Penyusunan Laporan Keuangan Akhir Tahun SKPD (Laporan)	8	1.00	1.00	20.000.000,00	(Provinsi Banten, BANTEN)	PENDAPATAN ASLI DAERAH (PAD)	12	13	1.00	20.000.000,00	Dinas Perumahan Rakyat dan Kawasan Permukiman		

NO	KODE	URUSAN/BIDANG URUSAN/PROGRAM/KEGIATAN/ SUB KEGIATAN	INDIKATOR PROGRAM/KEGIATAN/SUB KEGIATAN	Target Akhir Periode RPJMD	REALISASI CAPAIAN RKPD TAHUN 2022	PRAKIRAAN CAPAIAN TARGET RKPD TAHUN 2023	CAPAIAN KINERJA DAN KERANGKA PENDANAAN				PRAKIRAAN MAJU RENCANA TAHUN 2025		PERANGKAT DAERAH PENANGGUNG JAWAB				
							TARGET 2024	PAGU INDIKATIF (Rp)	LOKASI	SUMBER DANA	PRIORITAS NASIONAL	DAERAH		TARGET	PAGU INDIKATIF (Rp)		
1	1.04.01.1.02.0006	Pengelolaan dan Penyediaan Bahan Tanggapan Pemeriksaan	Jumlah Dokumen Bahan Tanggapan Pemeriksaan dan Tindak Lanjut Pemeriksaan (Dokumen)	5	0.00	1	8	10.000.000,00	(BANTEN)	11	12	13	14	15	16	17	Dinas Perumahan Rakyat dan Kawasan Permukiman
	1.04.01.1.02.0007	Koordinasi dan Penyusunan Laporan Keuangan Bulanan/ Triwulanan/Semesteran SKPD	Jumlah Laporan Keuangan Bulanan/ Triwulanan/Semesteran SKPD dan Laporan Koordinasi Penyusunan Laporan Keuangan Bulanan/Triwulanan/Semesteran SKPD (Laporan)		1	18.00	18.00	100.000.000,00	(BANTEN)					18.00			Dinas Perumahan Rakyat dan Kawasan Permukiman
	1.04.01.1.02.0008	Penyusunan Pelaporan dan Analisis Prognosis Realisasi Anggaran	Jumlah Dokumen Pelaporan dan Analisis Prognosis Realisasi Anggaran (Dokumen)		1	1	1	10.000.000,00	(BANTEN)					1			Dinas Perumahan Rakyat dan Kawasan Permukiman
	1.04.01.1.03	Administrasi Barang Milik Daerah pada Perangkat Daerah	Persentase ketercapaian Administrasi Kepegawaian perangkat daerah (%)			100		400.000.000,00	(BANTEN)					0.00			Dinas Perumahan Rakyat dan Kawasan Permukiman
	1.04.01.1.03.0001	Penyusunan Perencanaan Kebutuhan Barang Milik Daerah SKPD	Jumlah Rencana Kebutuhan Barang Milik Daerah SKPD (Dokumen)		0.00	2.00	2.00	50.000.000,00	(Provinsi Banten, BANTEN)					2.00			Dinas Perumahan Rakyat dan Kawasan Permukiman
	1.04.01.1.03.0002	Pengamanan Barang Milik Daerah SKPD	Jumlah Dokumen Pengamanan Barang Milik Daerah SKPD (Dokumen)		1	1	1	50.000.000,00	(BANTEN)					1			Dinas Perumahan Rakyat dan Kawasan Permukiman
	1.04.01.1.03.0003	Koordinasi dan Penilaian Barang Milik Daerah SKPD	Jumlah Laporan Hasil Penilaian Barang Milik Daerah dan Hasil Koordinasi Penilaian Barang Milik Daerah SKPD (Laporan)		0.00	1	1	215.000.000,00	(BANTEN)					1			Dinas Perumahan Rakyat dan Kawasan Permukiman
	1.04.01.1.03.0005	Rekonsiliasi dan Penyusunan Laporan Barang Milik Daerah pada SKPD	Jumlah Laporan Rekonsiliasi dan Penyusunan Laporan Barang Milik Daerah pada SKPD (Laporan)		0.00	1	1	15.000.000,00	(BANTEN)					1			Dinas Perumahan Rakyat dan Kawasan Permukiman

NO	KODE	URUSAN/BIDANG URUSAN/PROGRAM/KEGIATAN/ SUB KEGIATAN	INDIKATOR PROGRAM/KEGIATAN/SUB KEGIATAN	Target Akhir Periode RPJMD	REALISASI CAPAIAN RKPD TAHUN 2022	PRAKIRAAN CAPAIAN TARGET RKPD TAHUN 2023	CAPAIAN KINERJA DAN KERANGKA PENDANAAN						KELOMPOK SASARAN	PRAKIRAAN MAJU RENCANA TAHUN 2025		PERANGKAT DAERAH PENANGGUNG JAWAB
							TARGET 2024	PAGU INDIKATIF (Rp)	LOKASI	SUMBER DANA	NASIONAL	DAERAH		TARGET	PAGU INDIKATIF (Rp)	
1	1.04.01.1.03.0006	Penatausahaan Barang Milik Daerah pada SKPD		5	2	1	8	70.000.000,00	(BANTEN)	PENDAPATAN ASLI DAERAH (PAD)	12	13	14	15	16	Dinas Perumahan Rakyat dan Kawasan Permukiman
	1.04.01.1.05	Administrasi Kepegawaian Perangkat Daerah	Jumlah Laporan Penatausahaan Barang Milik Daerah pada SKPD (Laporan)				1	500.000.000,00	(BANTEN)	PENDAPATAN ASLI DAERAH (PAD)		Meningkatkan Kualitas Reformasi Birokrasi dan Tata Kelola Pemerintahan	Pegawai	1	499.177.000,00	Dinas Perumahan Rakyat dan Kawasan Permukiman
	1.04.01.1.05.0002	Pengadaan Pakaian Dinas Beserta Atribut Kelengkapannya	Persentase ketercapaian Administrasi Kepegawaian perangkat daerah (%)				100	100.000.000,00	(BANTEN)				0.00			
	1.04.01.1.05.0003	Pendataan dan Pengolahan Administrasi Kepegawaian	Jumlah Paket Pakaian Dinas Beserta Atribut Kelengkapan (Paket)		2	3.00	1.00	50.000.000,00	(BANTEN)	PENDAPATAN ASLI DAERAH (PAD)			Pegawai	1.00	100.000.000,00	Dinas Perumahan Rakyat dan Kawasan Permukiman
	1.04.01.1.05.0004	Koordinasi dan Pelaksanaan Sistem Informasi Kepegawaian	Jumlah Dokumen Pendataan dan Pengolahan Administrasi Kepegawaian (Dokumen)		0.00	1	1	200.000.000,00	(BANTEN)	PENDAPATAN ASLI DAERAH (PAD)			Pegawai	1	169.177.000,00	Dinas Perumahan Rakyat dan Kawasan Permukiman
	1.04.01.1.05.0005	Monitoring, Evaluasi, dan Penilaian Kinerja Pegawai	Jumlah Dokumen Hasil Koordinasi dan Pelaksanaan Sistem Informasi Kepegawaian (Dokumen)		3.00	1.00	1.00	100.000.000,00	(BANTEN)	PENDAPATAN ASLI DAERAH (PAD)			Pegawai	1.00	60.000.000,00	Dinas Perumahan Rakyat dan Kawasan Permukiman
	1.04.01.1.05.0009	Pendidikan dan Pelatihan Pegawai Berdasarkan Tugas dan Fungsi	Jumlah Pegawai Berdasarkan Tugas dan Fungsi yang Mengikuti Pendidikan dan Pelatihan (Orang)		0.00	5.00	5	50.000.000,00	(BANTEN)	PENDAPATAN ASLI DAERAH (PAD)			Pegawai	8.00	150.000.000,00	Dinas Perumahan Rakyat dan Kawasan Permukiman
	1.04.01.1.06	Administrasi Umum Perangkat Daerah	Persentase ketercapaian Administrasi Umum perangkat daerah (%)				100	1.700.000.000,00	(BANTEN)			Meningkatkan Kualitas Reformasi Birokrasi dan Tata Kelola Pemerintahan		0.00	2.400.000.000,00	Dinas Perumahan Rakyat dan Kawasan Permukiman

NO	KODE	URUSAN/BIDANG URUSAN/PROGRAM/KEGIATAN/ SUB KEGIATAN	INDIKATOR PROGRAM/KEGIATAN/SUB KEGIATAN	Target Akhir Periode RPJMD	REALISASI CAPAIAN RKPD TAHUN 2022	PRAKIRAAN CAPAIAN TARGET RKPD TAHUN 2023	CAPAIAN KINERJA DAN KERANGKA PENDANAAN						KELOMPOK SASARAN	PRAKIRAAN MAJU RENCANA TAHUN 2025		PERANGKAT DAERAH PENANGGUNG JAWAB
							TARGET 2024	PAGU INDIKATIF (Rp)	LOKASI	SUMBER DANA	NASIONAL	PRIORITAS DAERAH		TARGET	PAGU INDIKATIF (Rp)	
1	2	3	4	5	6	7	8	9	10	11	12	13	14	15	16	17
1.04.01.1.06.0001	Penyediaan Komponen Instalasi Listrik/Penerangan Bangunan Kantor	Jumlah Paket Komponen Instalasi Listrik/Penerangan Bangunan Kantor yang Disediakan (Paket)	12.00	4.00	200.000.000,00	(BANTEN)	PENDAPATAN ASLI DAERAH (PAD)						Pegawai	1.00	165.000.000,00	Dinas Perumahan Rakyat dan Kawasan Permukiman
1.04.01.1.06.0002	Penyediaan Peralatan dan Perlengkapan Kantor	Jumlah Paket Peralatan dan Perlengkapan Kantor yang Disediakan (Paket)	1.00	16.00	500.000.000,00	(BANTEN)	PENDAPATAN ASLI DAERAH (PAD)						Pegawai	1.00	550.000.000,00	Dinas Perumahan Rakyat dan Kawasan Permukiman
1.04.01.1.06.0004	Penyediaan Bahan Logistik Kantor	Jumlah Paket Bahan Logistik Kantor yang Disediakan (Paket)	1.00	4.00	100.000.000,00	(BANTEN)	PENDAPATAN ASLI DAERAH (PAD)						Pegawai	1.00	165.000.000,00	Dinas Perumahan Rakyat dan Kawasan Permukiman
1.04.01.1.06.0005	Penyediaan Barang Cetak dan Penggandaan	Jumlah Paket Barang Cetak dan Penggandaan yang Disediakan (Paket)	1.00	2.00	75.000.000,00	(BANTEN)	PENDAPATAN ASLI DAERAH (PAD)						Pegawai	0.00	55.000.000,00	Dinas Perumahan Rakyat dan Kawasan Permukiman
1.04.01.1.06.0006	Perundang-Undangan	Jumlah Dokumen Bahan Bacaan dan Peraturan Perundang-Undangan yang Disediakan (Dokumen)	12	1	50.000.000,00	(BANTEN)	PENDAPATAN ASLI DAERAH (PAD)						Pegawai	1	55.000.000,00	Dinas Perumahan Rakyat dan Kawasan Permukiman
1.04.01.1.06.0007	Fasilitasi Kunjungan Tamu	Jumlah Paket Bahan/Material yang Disediakan (Paket)	8.00	164.00	150.000.000,00	(BANTEN)	PENDAPATAN ASLI DAERAH (PAD)						Pegawai	1.00	900.000.000,00	Dinas Perumahan Rakyat dan Kawasan Permukiman
1.04.01.1.06.0008	Fasilitasi Kunjungan Tamu	Jumlah Laporan Fasilitasi Kunjungan Tamu (Laporan)	0.00	1	75.000.000,00	(BANTEN)	PENDAPATAN ASLI DAERAH (PAD)						Pegawai	1	80.000.000,00	Dinas Perumahan Rakyat dan Kawasan Permukiman
1.04.01.1.06.0009	Penyelenggaraan Rapat Koordinasi dan Konsultasi SKPD	Jumlah Laporan Penyelenggaraan Rapat Koordinasi dan Konsultasi SKPD (Laporan)	1	1	300.000.000,00	(BANTEN)	PENDAPATAN ASLI DAERAH (PAD)						Pegawai	1	240.000.000,00	Dinas Perumahan Rakyat dan Kawasan Permukiman
1.04.01.1.06.0010	Penatausahaan Arsip Dinamis pada SKPD	Jumlah Dokumen Penatausahaan Arsip Dinamis pada SKPD (Dokumen)	1	1	175.000.000,00	(BANTEN)	PENDAPATAN ASLI DAERAH (PAD)						Pegawai	1	110.000.000,00	Dinas Perumahan Rakyat dan Kawasan Permukiman

NO	KODE	URUSAN/BIDANG URUSAN/PROGRAM/KEGIATAN/ SUB KEGIATAN	INDIKATOR PROGRAM/KEGIATAN/SUB KEGIATAN	Target Akhir Periode RPJMD	REALISASI CAPAIAN RKPD TAHUN 2022	PRAKIRAAN CAPAIAN TARGET RKPD TAHUN 2023	CAPAIAN KINERJA DAN KERANGKA PENDANAAN						PRAKIRAAN MAJU RENCANA TAHUN 2025		PERANGKAT DAERAH PENANGGUNG JAWAB	
							TARGET 2024	PAGU INDIKATIF (Rp)	LOKASI	SUMBER DANA	NASIONAL	DAERAH	KELOMPOK SASARAN	TARGET		PAGU INDIKATIF (Rp)
1	2	3	4	5	6	7	8	9	10	11	12	13	14	15	16	17
1.04.01.1.06.0011	Dukungan Pelaksanaan Sistem Pemerintahan Berbasis Elektronik pada SKPD	Jumlah Dokumen Dukungan Pelaksanaan Sistem Pemerintahan Berbasis Elektronik pada SKPD (Dokumen)	0.00	1	75.000.000,00	(BANTEN)	PENDAPATAN ASLI DAERAH (PAD)						Pegawai	1	80.000.000,00	Dinas Perumahan Rakyat dan Kawasan Permukiman
1.04.01.1.07	Pengadaan Barang Milik Daerah Penunjang Urusan Pemerintahan Daerah	Jumlah Unit Pengadaan Barang Milik Daerah Penunjang Urusan Pemerintahan Daerah (%)		100	400.000.000,00	(BANTEN)								0.00	500.000.000,00	Dinas Perumahan Rakyat dan Kawasan Permukiman
1.04.01.1.07.0002	Pengadaan Kendaraan Dinas Operasional atau Lapangan	Jumlah Unit Kendaraan Dinas Operasional atau Lapangan yang Disediakan (Unit)	3.00	1.00	200.000.000,00	(BANTEN)	PENDAPATAN ASLI DAERAH (PAD)						Pegawai	8.00	250.000.000,00	Dinas Perumahan Rakyat dan Kawasan Permukiman
1.04.01.1.07.0006	Pengadaan Peralatan dan Mesin Lainnya	Jumlah Unit Peralatan dan Mesin Lainnya yang Disediakan (Unit)	16.00	1.00	200.000.000,00	(BANTEN)	PENDAPATAN ASLI DAERAH (PAD)						Pegawai	13.00	250.000.000,00	Dinas Perumahan Rakyat dan Kawasan Permukiman
1.04.01.1.08	Pengadaan Jasa Penunjang Urusan Pemerintahan Daerah	Persentase tersusunya laporan jasa penunjang urusan pemerintahan daerah (%)		100	4.500.000.000,00	(BANTEN)								0.00	4.500.000.000,00	Dinas Perumahan Rakyat dan Kawasan Permukiman
1.04.01.1.08.0001	Penyediaan Jasa Surat Menyurat	Jumlah Laporan Penyediaan Jasa Surat Menyurat (Laporan)	0.00	12	50.000.000,00	(BANTEN)	PENDAPATAN ASLI DAERAH (PAD)						Pegawai	12	50.000.000,00	Dinas Perumahan Rakyat dan Kawasan Permukiman
1.04.01.1.08.0002	Penyediaan Jasa Komunikasi, Sumber Daya Air dan Listrik	Jumlah Laporan Penyediaan Jasa Komunikasi, Sumber Daya Air dan Listrik yang Disediakan (Laporan)	0.00	12	400.000.000,00	(BANTEN)	PENDAPATAN ASLI DAERAH (PAD)						Pegawai	12	400.000.000,00	Dinas Perumahan Rakyat dan Kawasan Permukiman
1.04.01.1.08.0003	Penyediaan Jasa Peralatan dan Perlengkapan Kantor	Jumlah Laporan Penyediaan Jasa Peralatan dan Perlengkapan Kantor yang Disediakan (Laporan)	0.00	12	50.000.000,00	(BANTEN)	PENDAPATAN ASLI DAERAH (PAD)						Pegawai	12	50.000.000,00	Dinas Perumahan Rakyat dan Kawasan Permukiman

NO	KODE	URUSAN/BIDANG URUSAN/PROGRAM/KEGIATAN/ SUB KEGIATAN	INDIKATOR PROGRAM/KEGIATAN/SUB KEGIATAN	Target Akhir Periode RPJMD	REALISASI CAPAIAN RKPD TAHUN 2022	PRAKIRAAN CAPAIAN TARGET RKPD TAHUN 2023	CAPAIAN KINERJA DAN KERANGKA PENDANAAN						KELOMPOK SASARAN	PRAKIRAAN MAJU RENCANA TAHUN 2025		PERANGKAT DAERAH PENANGGUNG JAWAB
							TARGET 2024	PAGU INDIKATIF (Rp)	LOKASI	SUMBER DANA	NASIONAL	DAERAH		TARGET	PAGU INDIKATIF (Rp)	
1	2	3	4	5	6	7	8	9	10	11	12	13	14	15	16	17
1.04.01.1.08.0004		Penyediaan Jasa Pelayanan Umum Kantor						4.000.000.000,00	(BANTEN)	PENDAPATAN ASLI DAERAH (PAD)			Pegawai	12	4.000.000.000,00	Dinas Perumahan Rakyat dan Kawasan Permukiman
1.04.01.1.09		Pemeliharaan Barang Milik Daerah Penunjang Urusan Pemerintahan Daerah	Jumlah Laporan Penyediaan Jasa Pelayanan Umum Kantor yang Disediakan (Laporan)		12	12	12	2.400.000.000,00	(BANTEN)			Meningkatkan Kualitas Reformasi Birokrasi dan Tata Kelola Pemerintahan		0.00	1.800.000.000,00	Dinas Perumahan Rakyat dan Kawasan Permukiman
1.04.01.1.09.0001		Penyediaan Jasa Pemeliharaan, Biaya Pemeliharaan dan Pajak Kendaraan Perorangan Dinas atau Kendaraan Dinas Jabatan	Jumlah Unit Terlaksananya Pemeliharaan Barang Milik Daerah Penunjang Urusan Pemerintahan Daerah (%)				100	200.000.000,00	(BANTEN)						250.000.000,00	Dinas Perumahan Rakyat dan Kawasan Permukiman
1.04.01.1.09.0002		Pemeliharaan, Pajak dan Perizinan Kendaraan Dinas Operasional atau Lapangan	Jumlah Kendaraan Perorangan Dinas atau Kendaraan Dinas Jabatan yang Dipelihara dan Dibayarkan Pajaknya (Unit)		17	17	17	1.250.000.000,00	(BANTEN)	PENDAPATAN ASLI DAERAH (PAD)			Pegawai	17	600.000.000,00	Dinas Perumahan Rakyat dan Kawasan Permukiman
1.04.01.1.09.0006		Pemeliharaan Peralatan dan Mesin Lainnya	Jumlah Kendaraan Dinas Operasional atau Lapangan yang Dipelihara dan Dibayarkan Pajak dan Perizinannya (Unit)		48.00	62.00	62.00	500.000.000,00	(BANTEN)	PENDAPATAN ASLI DAERAH (PAD)			Pegawai	75.00	350.000.000,00	Dinas Perumahan Rakyat dan Kawasan Permukiman
1.04.01.1.09.0009		Pemeliharaan/Rehabilitasi Gedung Kantor dan Bangunan Lainnya	Jumlah Peralatan dan Mesin Lainnya yang Dipelihara (Unit)		273.00	426.00	426	150.000.000,00	(BANTEN)	PENDAPATAN ASLI DAERAH (PAD)			Pegawai	367.00	250.000.000,00	Dinas Perumahan Rakyat dan Kawasan Permukiman
1.04.01.1.09.0010		Pemeliharaan/Rehabilitasi Sarana dan Prasarana Gedung Kantor atau Bangunan Lainnya	Jumlah Gedung Kantor dan Bangunan Lainnya yang Dipelihara/Direhabilitasi (Unit)		1	1	1	300.000.000,00	(BANTEN)	PENDAPATAN ASLI DAERAH (PAD)			Pegawai	1	350.000.000,00	Dinas Perumahan Rakyat dan Kawasan Permukiman
2.	1.04.02	PROGRAM PENGEMBANGAN PERUMAHAN	Jumlah Sarana dan Prasarana Gedung Kantor atau Bangunan Lainnya yang Dipelihara/Direhabilitasi (Unit)		1	1	1	10.860.000.000,00	(BANTEN)	PENDAPATAN ASLI DAERAH (PAD)			Pegawai	1	12.250.000.000,00	Dinas Perumahan Rakyat dan Kawasan Permukiman

NO	KODE	URUSAN/BIDANG URUSAN/PROGRAM/KEGIATAN/ SUB KEGIATAN	INDIKATOR PROGRAM/KEGIATAN/SUB KEGIATAN	Target Akhir Periode RPJMD	REALISASI CAPAIAN RKPD TAHUN 2022	PRAKIRAAN CAPAIAN TARGET RKPD TAHUN 2023	CAPAIAN KINERJA DAN KERANGKA PENDANAAN						KELOMPOK SASARAN	PRAKIRAAN MAJU RENCANA TAHUN 2025		PERANGKAT DAERAH PENANGGUNG JAWAB
							TARGET 2024	PAGU INDIKATIF (Rp)	LOKASI	SUMBER DANA	NASIONAL	DAERAH		TARGET	PAGU INDIKATIF (Rp)	
1	2	3	4	5	6	7	8	9	10	11	12	13	14	15	16	17
			<i>Presentase Penyediaan Rumah korban bencana skala provinsi (%)</i>				62.340									
1.04.02.1.01		Pendataan Penyediaan dan Rehabilitasi Rumah Korban Bencana atau Relokasi Program Provinsi	Jumlah Dokumen Pendataan Penyediaan dan Rehabilitasi Rumah Korban Bencana atau Relokasi Program Provinsi (Dokumen)		3.00	2.00	17	500.000.000,00	(BANTEN)		Memperkuat Infrastruktur untuk Mendukung Pengembangan Ekonomi dan Pelayanannya Dasar	Meningkatkan Pemerataan Pembangunan dan Kualitas Pertumbuhan Ekonomi		0.00	1.650.000.000,00	Dinas Perumahan Rakyat dan Kawasan Permukiman
1.04.02.1.01.0002		Identifikasi Lahan-Lahan Potensial sebagai Lokasi Relokasi Perumahan	Jumlah Dokumen Data Lahan yang Potensial sebagai Lokasi Relokasi Perumahan (Dokumen)		3.00	2.00	1.00	100.000.000,00	(BANTEN)	PENDAPATAN ASLI DAERAH (PAD)	Memperkuat Infrastruktur untuk Mendukung Pengembangan Ekonomi dan Pelayanannya Dasar		Masyarakat	3.00	270.000.000,00	Dinas Perumahan Rakyat dan Kawasan Permukiman
1.04.02.1.01.0003		Pengumpulan Data Rumah Korban Bencana Kejadian Sebelumnya yang Belum Tertangani	Jumlah Dokumen Data Rumah Korban Bencana Kejadian Sebelumnya yang Belum Tertangani (Dokumen)		3.00	1.00	1.00	50.000.000,00	(BANTEN)	PENDAPATAN ASLI DAERAH (PAD)	Memperkuat Infrastruktur untuk Mendukung Pengembangan Ekonomi dan Pelayanannya Dasar		Masyarakat	2.00	280.000.000,00	Dinas Perumahan Rakyat dan Kawasan Permukiman
1.04.02.1.01.0006		Pendataan Rumah Sewa Milik Masyarakat, Rumah Susun dan Rumah Khusus	Jumlah Dokumen Data Rumah Sewa Milik Masyarakat, Rumah Susun, dan Rumah Khusus (Dokumen)		3.00	1.00	1.00	50.000.000,00	(BANTEN)	PENDAPATAN ASLI DAERAH (PAD)	Memperkuat Infrastruktur untuk Mendukung Pengembangan Ekonomi dan Pelayanannya Dasar		Masyarakat	3.00	270.000.000,00	Dinas Perumahan Rakyat dan Kawasan Permukiman
1.04.02.1.01.0007		Pendataan dan Verifikasi Calon Penerima Rumah bagi Masyarakat yang Terkena Relokasi Program Provinsi	Jumlah Dokumen Data Bakal Calon Penerima Rumah bagi Masyarakat yang Terkena Relokasi Program Provinsi (Dokumen)		0.00	0.00	1	50.000.000,00	(BANTEN)	PENDAPATAN ASLI DAERAH (PAD)	Memperkuat Infrastruktur untuk Mendukung Pengembangan Ekonomi dan Pelayanannya Dasar		Masyarakat	1	75.000.000,00	Dinas Perumahan Rakyat dan Kawasan Permukiman
1.04.02.1.01.0008		Identifikasi Perumahan di Lokasi yang Berpotensi Terkena Relokasi Program Provinsi	Jumlah Dokumen Data Perumahan yang Berpotensi Terkena Relokasi Program Provinsi (Dokumen)		0.00	0.00	1	50.000.000,00	(BANTEN)	PENDAPATAN ASLI DAERAH (PAD)	Memperkuat Infrastruktur untuk Mendukung Pengembangan Ekonomi dan Pelayanannya Dasar		Masyarakat		120.000.000,00	Dinas Perumahan Rakyat dan Kawasan Permukiman

NO	KODE	URUSAN/BIDANG URUSAN/PROGRAM/KEGIATAN/ SUB KEGIATAN	INDIKATOR PROGRAM/KEGIATAN/SUB KEGIATAN	Target Akhir Periode RPJMD	REALISASI CAPAIAN RKPD TAHUN 2022	PRAKIRAAN CAPAIAN TARGET RKPD TAHUN 2023	CAPAIAN KINERJA DAN KERANGKA PENDANAAN						KELOMPOK SASARAN	PRAKIRAAN MAJU RENCANA TAHUN 2025		PERANGKAT DAERAH PENANGGUNG JAWAB
							TARGET 2024	PAGU INDIKATIF (Rp)	LOKASI	SUMBER DANA	NASIONAL	PRIORITAS DAERAH		TARGET	PAGU INDIKATIF (Rp)	
1	2	3	4	5	6	7	8	9	10	11	12	13	14	15	16	17
	1.04.02.1.01.0009	Pendataan Tingkat Kerusakan Rumah Akibat Bencana Provinsi	Jumlah Dokumen Data Rumah yang Lokasi yang Berpotensi Terkena Relokasi Program Provinsi (Dokumen)	0.00	0.00	1.00	50.000.000,00	(BANTEN)	PENDAPATAN ASLI DAERAH (PAD)	Memperkuat Infrastruktur untuk Mendukung Ekonomi dan Pelayanan Dasar		Masyarakat	3.00	280.000.000,00	Dinas Perumahan Rakyat dan Kawasan Permukiman	
	1.04.02.1.01.0010	Pendataan dan Verifikasi Calon Penerima Rumah bagi Korban Bencana Provinsi	Jumlah Dokumen Data Rumah yang Terkena Bencana Provinsi Berdasarkan Tingkat Kerusakan Rumah (Dokumen)	0.00	0.00	1.00	50.000.000,00	(BANTEN)	PENDAPATAN ASLI DAERAH (PAD)	Memperkuat Infrastruktur untuk Mendukung Ekonomi dan Pelayanan Dasar		Masyarakat	1.00	75.000.000,00	Dinas Perumahan Rakyat dan Kawasan Permukiman	
	1.04.02.1.01.0011	Identifikasi Perumahan di Lokasi Rawan Bencana Provinsi	Jumlah Dokumen Data Bakal Calon Penerima Rumah bagi Korban Bencana Provinsi yang Terverifikasi (Dokumen)	0.00	0.00	1	100.000.000,00	(BANTEN)	PENDAPATAN ASLI DAERAH (PAD)	Memperkuat Infrastruktur untuk Mendukung Ekonomi dan Pelayanan Dasar		Masyarakat	1	280.000.000,00	Dinas Perumahan Rakyat dan Kawasan Permukiman	
	1.04.02.1.02	Sosialisasi dan Persiapan Penyediaan dan Rehabilitasi Rumah Korban Bencana atau Relokasi Program Provinsi	Jumlah Dokumen Data Rumah di Lokasi Rawan Bencana Provinsi (Dokumen)	0.00	0.00	1.00	210.000.000,00	(BANTEN)	PENDAPATAN ASLI DAERAH (PAD)	Meningkatkan Pemerataan Pembangunan dan Kualitas Pertumbuhan Ekonomi		Masyarakat	3.00	350.000.000,00	Dinas Perumahan Rakyat dan Kawasan Permukiman	
	1.04.02.1.02.0001	Sosialisasi Standar Teknis Penyediaan dan Rehabilitasi Rumah kepada Masyarakat/Sukarelawan Tanggap Bencana	Jumlah Orang Sosialisasi dan Persiapan Penyediaan dan Rehabilitasi Rumah Korban Bencana atau Relokasi Program Provinsi (Orang)	0.00	0.00	50	50.000.000,00	(BANTEN)	PENDAPATAN ASLI DAERAH (PAD)	Memperkuat Infrastruktur untuk Mendukung Ekonomi dan Pelayanan Dasar		Masyarakat	0.00	100.000.000,00	Dinas Perumahan Rakyat dan Kawasan Permukiman	
	1.04.02.1.02.0004	Pembentukan dan Pelatihan Tim Satgas, Tim Pendamping dan Fasilitator	Jumlah Orang/Sukarelawan yang Mengikuti Sosialisasi Standar Teknis Penyediaan dan Rehabilitasi Rumah Korban Bencana (Orang)	0.00	0.00	120	50.000.000,00	(BANTEN)	PENDAPATAN ASLI DAERAH (PAD)	Memperkuat Infrastruktur untuk Mendukung Ekonomi dan Pelayanan Dasar		Masyarakat	50	100.000.000,00	Dinas Perumahan Rakyat dan Kawasan Permukiman	

NO	KODE	URUSAN/BIDANG URUSAN/PROGRAM/KEGIATAN/ SUB KEGIATAN	INDIKATOR PROGRAM/KEGIATAN/SUB KEGIATAN	Target Akhir Periode RPJMD	REALISASI CAPAIAN RKPD TAHUN 2022	PRAKIRAAN CAPAIAN TARGET RKPD TAHUN 2023	CAPAIAN KINERJA DAN KERANGKA PENDANAAN						KELompok Sasaran	PRAKIRAAN MAJU RENCANA TAHUN 2025		PERANGKAT DAERAH PENANGGUNG JAWAB
							TARGET 2024	PAGU INDIKATIF (Rp)	LOKASI	SUMBER DANA	NASIONAL	PRIORITAS DAERAH		TARGET	PAGU INDIKATIF (Rp)	
1	2	3	4	5	6	7	8	9	10	11	12	13	14	15	16	17
	1.04.02.1.02.0006	Koordinasi untuk Menyepeakti Penerima dan Jenis Pelayanan	Jumlah Orang pada Tin Satgas, Tim Pendamping, dan Fasilitator yang Terbentuk dan Terlatih (Orang)	1	1	50	50	50.000.000,00	(BANTEN)	PENDAPATAN ASLI DAERAH (PAD)	Memperkuat Infrastruktur untuk Mendukung Pelayanaan Dasar		Masyarakat	50		Dinas Perumahan Rakyat dan Kawasan Permukiman
	1.04.02.1.02.0007	Rembug Warga untuk Menentukan Calon Penerima Rumah bagi Masyarakat yang Terkena Relokasi Program Provinsi	Jumlah Dokumen Data Penerima Bantuan Berdasarkan Jenis Layanan (Dokumen)	0.00	0.00	1	1	10.000.000,00	(BANTEN)	PENDAPATAN ASLI DAERAH (PAD)	Memperkuat Infrastruktur untuk Mendukung Pelayanaan Dasar		Masyarakat	1		Dinas Perumahan Rakyat dan Kawasan Permukiman
	1.04.02.1.02.0008	Rembug Warga untuk Menentukan Calon Penerima Rumah bagi Korban Bencana	Jumlah orang yang terfasilitasi dalam rebug warga dalam menentukan Calon Penerima Rumah bagi Masyarakat yang Terkena Relokasi Program Provinsi (orang)	0.00	0.00	10	10	50.000.000,00	(BANTEN)	PENDAPATAN ASLI DAERAH (PAD)	Memperkuat Infrastruktur untuk Mendukung Pelayanaan Dasar		Masyarakat	10		Dinas Perumahan Rakyat dan Kawasan Permukiman
	1.04.02.1.03	Pembangunan dan Rehabilitasi Rumah Korban Bencana atau Relokasi Program Provinsi	Persentase Pembangunan dan Rehabilitasi Rumah Korban Bencana atau Relokasi Program Provinsi (%)	100	0.00	10	100	10.000.000.000,00	(BANTEN)		Meningkatkan Pemerataan Pembangunan dan Kualitas Pertumbuhan Ekonomi			0.00	10.000.000.000,00	Dinas Perumahan Rakyat dan Kawasan Permukiman
	1.04.02.1.03.0001	Rehabilitasi Rumah bagi Korban Bencana	Jumlah Rumah Korban Bencana Provinsi yang Terehabilitasi (Unit Rumah)	15	0.00	30.00	30.00	1.750.000.000,00	(BANTEN)	PENDAPATAN ASLI DAERAH (PAD)	Memperkuat Infrastruktur untuk Mendukung Pelayanaan Dasar		Masyarakat	30.00	1.750.000.000,00	Dinas Perumahan Rakyat dan Kawasan Permukiman
	1.04.02.1.03.0004	Pembangunan Rumah bagi Korban Bencana						3.750.000.000,00			Memperkuat Infrastruktur untuk Mendukung Pelayanaan Dasar				3.750.000.000,00	Dinas Perumahan Rakyat dan Kawasan Permukiman

NO	KODE	URUSAN/PROGRAM/KEGIATAN/ SUB KEGIATAN	INDIKATOR PROGRAM/KEGIATAN/SUB KEGIATAN	Target Akhir Periode RPJMD	REALISASI CAPAIAN RKPDP TAHUN 2022	PRAKIRAAN CAPAIAN TARGET RKPDP TAHUN 2023	CAPAIAN KINERJA DAN KERANGKA PENDANAAN						KELOMPOK SASARAN	PRAKIRAAN MAJU RENCANA TAHUN 2025		PERANGKAT DAERAH PENANGGUNG JAWAB
							TARGET 2024	PAGU INDIKATIF (Rp)	LOKASI	SUMBER DANA	NASIONAL	PRIORITAS DAERAH		TARGET	PAGU INDIKATIF (Rp)	
1	2	3	4	5	6	7	8	9	10	11	12	13	14	15	16	17
	1.04.02.1.03.0012	Pembangunan Rumah Khusus beserta PSU bagi Korban Bencana Provinsi	Jumlah Rumah bagi Korban Bencana Provinsi yang Terbangun (Unit Rumah)		19	120	70.00	4.500.000.000,00	(BANTEN)	PENDAPATAN ASLI DAERAH (PAD)	Memperkuat Infrastruktur untuk Mendukung Pengembangan Ekonomi dan Pelayanan Dasar		Masyarakat	70.00		Dinas Perumahan Rakyat dan Kawasan Permukiman
	1.04.02.1.04	Pendistribusian dan Serah Terima Rumah bagi Korban Bencana atau Relokasi Program Provinsi	Jumlah Rumah Khusus beserta PSU bagi Korban Bencana Provinsi (Unit Rumah)		0.00	262	60	150.000.000,00	(BANTEN)	PENDAPATAN ASLI DAERAH (PAD)		Meningkatkan Penerimaan Pembangunan dan Kualitas Pertumbuhan Ekonomi	Masyarakat	60	250.000.000,00	Dinas Perumahan Rakyat dan Kawasan Permukiman
	1.04.02.1.04.0004	Koordinasi dan Sinkronisasi Penyelenggaraan Perumahan	Jumlah Dokumen Pendistribusian dan Serah Terima Rumah bagi Korban Bencana atau Relokasi Program Provinsi (Dokumen)		0.00	0.00	1.00	100.000.000,00	(BANTEN)	PENDAPATAN ASLI DAERAH (PAD)	Memperkuat Infrastruktur untuk Mendukung Pengembangan Ekonomi dan Pelayanan Dasar		Masyarakat	0.00	150.000.000,00	Dinas Perumahan Rakyat dan Kawasan Permukiman
	1.04.02.1.04.0007	Penatausahaan Serah Terima Rumah bagi Korban Bencana Provinsi	Jumlah Laporan Hasil Koordinasi dan Sinkronisasi Penyelenggaraan Perumahan (Laporan)		0.00	0.00	1	50.000.000,00	(BANTEN)	PENDAPATAN ASLI DAERAH (PAD)	Memperkuat Infrastruktur untuk Mendukung Pengembangan Ekonomi dan Pelayanan Dasar		Masyarakat	1	100.000.000,00	Dinas Perumahan Rakyat dan Kawasan Permukiman
3.	1.04.03	PROGRAM KAWASAN PERMUKIMAN	Jumlah Dokumen Serah Terima Rumah bagi Korban Bencana Provinsi (Dokumen)		1	1	1	71.482.303.750,00	(BANTEN)	PENDAPATAN ASLI DAERAH (PAD)		Meningkatkan Pemerataan Pembangunan dan Kualitas Perumbuhan Ekonomi		1	141.150.000.000,00	Dinas Perumahan Rakyat dan Kawasan Permukiman
	1.04.03.1.01	Penataan Kawasan Permukiman Kumuh dengan Luas 10 (Sepuluh) Ha sampai dengan di Bawah 15 (Lima Belas) Ha	Luasan Kawasan Kumuh yang ditangani (Ha)				160	850.000.000,00				Meningkatkan Kualitas Reformasi Birokrasi dan Tata Kelola Pemerintahan			1.150.000.000,00	Dinas Perumahan Rakyat dan Kawasan Permukiman

NO	KODE	URUSAN/BIDANG URUSAN/PROGRAM/KEGIATAN/ SUB KEGIATAN	INDIKATOR PROGRAM/KEGIATAN/SUB KEGIATAN	Target Akhir Periode RPJMD	REALISASI CAPAIAN RKPD TAHUN 2022	PRAKIRAAN CAPAIAN TARGET RKPD TAHUN 2023	CAPAIAN KINERJA DAN KERANGKA PENDANAAN						KELOMPOK SASARAN	PRAKIRAAN MAJU RENCANA TAHUN 2025		PERANGKAT DAERAH PENANGGUNG JAWAB
							TARGET 2024	PAGU INDIKATIF (Rp)	LOKASI	SUMBER DANA	NASIONAL	PRIORITAS DAERAH		TARGET	PAGU INDIKATIF (Rp)	
1	2	3	4	5	6	7	8	9	10	11	12	13	14	15	16	17
	1.04.03.1.01.0008	Penyusunan/Review/Legalisasi kebijakan Bidang PKP	Jumlah Dokumen Pelaksanaan Penataan Kawasan Permukiman Kumuh dengan Luas 10 (Sepuluh) Ha sampai dengan di Bawah 15 (Lima Belas) Ha (Dokumen)				3.00	500.000.000,00	(BANTEN)		Memperkuat Infrastruktur untuk Mendukung Pembangunan Ekonomi dan Pelayanan Dasar		0.00		200.000.000,00	Dinas Perumahan Rakyat dan Kawasan Permukiman
	1.04.03.1.01.0012	Penatausahaan Serah Terima Rumah Baru Layak Huni bagi Masyarakat di Kawasan Permukiman Kumuh dengan Luas 10 (Sepuluh) Ha sampai dengan di Bawah 15 (Lima Belas) Ha	Jumlah Dokumen Kebijakan Bidang PKP yang Tersusun/terreview/ Terlegalisasi (Dokumen)		1	1	1	50.000.000,00	(BANTEN)	PENDAPATAN ASLI DAERAH (PAD)			Pegawai	1		Dinas Perumahan Rakyat dan Kawasan Permukiman
	1.04.03.1.01.0014	Pembinaan Kelompok Swadaya Masyarakat di Permukiman Kumuh	Jumlah Dokumen Serah Terima Rumah Baru Layak Huni bagi Masyarakat di Kawasan Permukiman Kumuh dengan Luas 10 (Sepuluh) Ha sampai dengan di Bawah 15 (Lima Belas) Ha (Dokumen)		0.00	0.00	1	50.000.000,00	(BANTEN)	PENDAPATAN ASLI DAERAH (PAD)			Pegawai	1	150.000.000,00	Dinas Perumahan Rakyat dan Kawasan Permukiman
	1.04.03.1.01.0017	Koordinasi dan Sinkronisasi Penyelenggaraan Kawasan Permukiman	Jumlah Kelompok Swadaya Masyarakat di Permukiman Kumuh yang dibina (Kelompok Masyarakat)		0.00	0.00	1.00	150.000.000,00	(BANTEN)	PENDAPATAN ASLI DAERAH (PAD)			Masyarakat	3.00	350.000.000,00	Dinas Perumahan Rakyat dan Kawasan Permukiman
	1.04.03.1.01.0018	Penyadaran Publik Pencegahan Tumbuh dan Berkembangnya Permukiman kumuh	Jumlah Laporan Hasil Koordinasi dan Sinkronisasi Penyelenggaraan Kawasan Permukiman (Laporan)		1.00	2.00	1.00	50.000.000,00	(BANTEN)	PENDAPATAN ASLI DAERAH (PAD)			Masyarakat	3.00	150.000.000,00	Dinas Perumahan Rakyat dan Kawasan Permukiman
			Jumlah Orang yang Mengikuti Penyadaran Publik Pencegahan Tumbuh dan Berkembangnya Permukiman Kumuh (Orang)		1	1	50		(BANTEN)	PENDAPATAN ASLI DAERAH (PAD)			Masyarakat	50		Dinas Perumahan Rakyat dan Kawasan Permukiman

NO	KODE	URUSAN/BIDANG URUSAN/PROGRAM/KEGIATAN/ SUB KEGIATAN	INDIKATOR PROGRAM/KEGIATAN/SUB KEGIATAN	Target Akhir Periode RPJMD	REALISASI CAPAIAN RKPD TAHUN 2022	PRAKIRAAN CAPAIAN TARGET RKPD TAHUN 2023	CAPAIAN KINERJA DAN KERANGKA PENDANAAN						KELOMPOK SASARAN	PRAKIRAAN MAJU RENCANA TAHUN 2025		PERANGKAT DAERAH PENANGGUNG JAWAB
							TARGET 2024	PAGU INDIKATIF (Rp)	LOKASI	SUMBER DANA	NASIONAL	PRIORITAS DAERAH		TARGET	PAGU INDIKATIF (Rp)	
1	1.04.03.1.01.0019	Peningkatan Kesadaran Keluarga dalam Mewujudkan Rumah Sehat dan Layak Huni serta Kesadaran Hukum tentang Kepemilikan Rumah	Jumlah Rumah Tangga yang Terfasilitasi Peningkatan Kesadaran dalam Mewujudkan Rumah Sehat dan Layak Huni serta Kesadaran Hukum tentang Kepemilikan Rumah (Rumah Tangga)	5	0.00	0.00	8	50.000.000.000	(BANTEN)	PENDAPATAN ASLI DAERAH (PAD)	Memperkuat Infrastruktur untuk Mendukung Pengembangan Ekonomi dan Pelayaran Dasar	13	14	15	16	Dinas Perumahan Rakyat dan Kawasan Permukiman
	1.04.03.1.02	Peningkatan Kualitas Kawasan Permukiman Kumuh dengan Luas 10 (Sepuluh) Ha sampai dengan di Bawah 15 (Lima Belas) Ha	Persentase Luasan permukiman kumuh yang ditangani (%)				100	70.632.303.750.00	(BANTEN)		Meningkatkan Pemerataan Pembangunan dan Kualitas Pertumbuhan Ekonomi			0.00	140.000.000.000.00	Dinas Perumahan Rakyat dan Kawasan Permukiman
	1.04.03.1.02.0002	Koordinasi dan Sinkronisasi Pengendalian Penyelenggaraan Pemugaran/Peremajaan/ Permukiman Kembali Permukiman Kumuh dan Rumah Tidak Layak Huni untuk Pencegahan Terhadap Tumbuh dan Berkembangnya Permukiman Kumuh dengan Luas 10 (Sepuluh) Ha sampai dengan di Bawah 15 (Lima Belas) Ha	Jumlah Laporan Hasil Koordinasi dan Sinkronisasi Pengendalian, Penataan Pemugaran/Peremajaan/Permukiman Kembali Permukiman Kumuh dan Terhadap Tumbuh dan Berkembangnya Rumah Tidak Layak Huni untuk Pencegahan Permukiman Kumuh dengan Luas 10 (Sepuluh) Ha sampai dengan di Bawah 15 (Lima Belas) Ha (Laporan)		26	19	1	132.303.750.00	(BANTEN)	PENDAPATAN ASLI DAERAH (PAD)	Memperkuat Infrastruktur untuk Mendukung Pengembangan Ekonomi dan Pelayaran Dasar		Masyarakat	1	600.000.000.000	Dinas Perumahan Rakyat dan Kawasan Permukiman
	1.04.03.1.02.0003	Perbaikan Rumah Tidak Layak Huni dalam Kawasan Permukiman dengan Luas 10 (Sepuluh) Ha sampai dengan di Bawah 15 (Lima Belas) Ha	Jumlah Rumah Tidak Layak Huni dalam Kawasan Permukiman dengan Luas 10 (Sepuluh) Ha sampai dengan di Bawah 15 (Lima Belas) Ha yang Diperbaiki (Unit Rumah)		227.00	247.00	80	4.500.000.000.000	(BANTEN)	PENDAPATAN ASLI DAERAH (PAD)	Memperkuat Infrastruktur untuk Mendukung Pengembangan Ekonomi dan Pelayaran Dasar		Masyarakat	205.00	11.400.000.000.000	Dinas Perumahan Rakyat dan Kawasan Permukiman
	1.04.03.1.02.0014	Pelaksanaan Pemugaran Kawasan Permukiman Kumuh dengan Luas 10 (Sepuluh) Ha sampai dengan di Bawah 15 (Lima Belas) Ha						66.000.000.000.000			Memperkuat Infrastruktur untuk Mendukung Pengembangan Ekonomi dan Pelayaran Dasar				128.000.000.000.000	Dinas Perumahan Rakyat dan Kawasan Permukiman

NO	KODE	URUSAN/BIDANG URUSAN/PROGRAM/KEGIATAN/ SUB KEGIATAN	INDIKATOR PROGRAM/KEGIATAN/SUB KEGIATAN	Target Akhir Periode RPJMD	REALISASI CAPAIAN RKPD TAHUN 2022	PRAKIRAAN CAPAIAN TARGET RKPD TAHUN 2023	CAPAIAN KINERJA DAN KERANGKA PENDANAAN						PRAKIRAAN MAJU RENCANA TAHUN 2025			PERANGKAT DAERAH PENANGGUNG JAWAB
							TARGET 2024	PAGU INDIKATIF (Rp)	LOKASI	SUMBER DANA	NASIONAL	DAERAH	KELOMPOK SASARAN	TARGET	PAGU INDIKATIF (Rp)	
1	2	3	4	5	6	7	8	9	10	11	12	13	14	15	16	17
			Luas Permukiman Kumuh Dengan Luas 10 (Sepuluh) Ha sampai dengan di Bawah 15 (Lima Belas) Ha yang Dipugar (Ha)	100.14	109.42	54.33	(Kab. Pandeglang, Kota Tangerang selatan, Kab. Lebak, BANTEN)	PENDAPATAN ASLI DAERAH (PAD)				Masyarakat	95.12			
4.	1.04.05	PROGRAM PENINGKATAN PRASARANA, SARANA DAN UTILITAS UMUM (PSU)	Persentase penyediaan prasarana sarana dan utilitas umum (PSU) permukiman (%)			94.480	(BANTEN)					Meningkatkan Pemerataan Pembangunan dan Kualitas Pertumbuhan Ekonomi			10.000.000.000,00	Dinas Perumahan Rakyat dan Kawasan Permukiman
	1.04.05.1.01	Urusan Penyelenggaraan PSU Permukiman	Persentase Penyelenggaraan PSU Permukiman (%)			100		9.600.000.000,00				Meningkatkan Pemerataan Pembangunan dan Kualitas Pertumbuhan Ekonomi	0.00		10.000.000.000,00	Dinas Perumahan Rakyat dan Kawasan Permukiman
	1.04.05.1.01.0001	Perencanaan Penyediaan PSU Permukiman	Jumlah Dokumen Perencanaan Penyediaan PSU Permukiman (Dokumen)		5	5.00	(BANTEN)	100.000.000,00			Memperkuat Infrastruktur untuk Mendukung Peningkatan Ekonomi dan Pelayaran Dasar				350.000.000,00	Dinas Perumahan Rakyat dan Kawasan Permukiman
	1.04.05.1.01.0002	Penyediaan Prasarana, Sarana, dan Utilitas Umum di Permukiman untuk Menunjang Fungsi Permukiman	Jumlah Lokasi Permukiman yang Disediakan Prasarana, Sarana, dan Utilitas Umum yang Menunjang Fungsi Permukiman (Lokasi)		2409	1802.00	(BANTEN)	9.000.000.000,00			Memperkuat Infrastruktur untuk Mendukung Peningkatan Ekonomi dan Pelayaran Dasar				9.000.000.000,00	Dinas Perumahan Rakyat dan Kawasan Permukiman
	1.04.05.1.01.0003	Koordinasi dan Sinkronisasi dalam rangka Penyediaan Prasarana, Sarana, dan Utilitas Umum Permukiman	Jumlah Laporan Hasil Koordinasi dan Sinkronisasi Dalam Rangka Penyediaan Prasarana, Sarana, dan Utilitas Umum Permukiman (Laporan)		403	254	(BANTEN)	450.000.000,00			Memperkuat Infrastruktur untuk Mendukung Peningkatan Ekonomi dan Pelayaran Dasar				500.000.000,00	Dinas Perumahan Rakyat dan Kawasan Permukiman
	1.04.05.1.01.0004	Verifikasi dan Penyerahan PSU Permukiman dari Pengembang						50.000.000,00			Memperkuat Infrastruktur untuk Mendukung Peningkatan Ekonomi dan Pelayaran Dasar				150.000.000,00	Dinas Perumahan Rakyat dan Kawasan Permukiman

NO	KODE	URUSAN/BIDANG URUSAN/PROGRAM/KEGIATAN/ SUB KEGIATAN	INDIKATOR PROGRAM/KEGIATAN/SUB KEGIATAN	Target Akhir Periode RPJMD	REALISASI CAPAIAN RKPD TAHUN 2022	PRAKIRAAN CAPAIAN TARGET RKPD TAHUN 2023	CAPAIAN KINERJA DAN KERANGKA PENDANAAN						KELOMPOK SASARAN	PRAKIRAAN MAJU RENCANA TAHUN 2025		PERANGKAT DAERAH PENANGGUNG JAWAB
							TARGET 2024	PAGU INDIKATIF (Rp)	LOKASI	SUMBER DANA	PRIORITAS			TARGET	PAGU INDIKATIF (Rp)	
											NASIONAL	DAERAH				
1	2	3	4	5	6	7	8	9	10	11	12	13	14	15	16	17
			Jumlah Laporan Hasil Serah Terima PSU Permukiman yang Terverifikasi dari Pengembangan (Laporan)		0.00	0.00	1		(BANTEN)	PENDAPATAN ASLI DAERAH (PAD)			Masyarakat	1		
5.	1.04.06	PROGRAM PENINGKATAN PELAYANAN SERTIFIKASI, KUALIFIKASI, KLASIFIKASI, DAN REGISTRASI BIDANG PERUMAHAN DAN KAWASAN PERMUKIMAN	Persentase Sertifikasi dan Registrasi bagi Orang atau Badan Hukum yang Melaksanakan Perancangan dan Perencanaan Rumah serta Perencanaan Prasarana, Sarana dan Utilitas Umum PSU Tingkat Kemampuan Menengah (%)				100	150.000.000,00				Meningkatkan Pemerataan Pembangunan dan Kualitas Pertumbuhan Ekonomi			350.000.000,00	Dinas Perumahan Rakyat dan Kawasan Permukiman
	1.04.06.1.01	Sertifikasi dan Registrasi bagi Orang atau Badan Hukum yang Melaksanakan Perancangan dan Perencanaan Rumah serta Perencanaan Prasarana, Sarana dan Utilitas Umum PSU Tingkat Kemampuan Menengah	Jumlah Laporan Hasil Sertifikasi dan Registrasi bagi Orang atau Badan Hukum yang Melaksanakan Perancangan dan Perencanaan Rumah serta Perencanaan Prasarana, Sarana dan Utilitas Umum PSU Tingkat Kemampuan Menengah (Laporan)				1.00	150.000.000,00	(BANTEN)					1	350.000.000,00	Dinas Perumahan Rakyat dan Kawasan Permukiman
	1.04.06.1.01.0001	Koordinasi dan Sinkronisasi Penerbitan Sertifikasi dan Registrasi Pengembangan Perumahan dengan Kualifikasi Menengah	Jumlah Laporan Hasil Koordinasi dan Sinkronisasi Penerbitan Sertifikasi dan Registrasi Pengembangan Perumahan Dengan Kualifikasi Menengah (Laporan)		0.00	1	1	150.000.000,00	(BANTEN)	PENDAPATAN ASLI DAERAH (PAD)	Memperkuat Infrastruktur untuk Mendukung Pengembangan Ekonomi dan Pelayanan Dasar		Masyarakat	1	350.000.000,00	Dinas Perumahan Rakyat dan Kawasan Permukiman
	1.05	URUSAN PEMERINTAHAN BIDANG KETERTAMANAN DAN KETERTIBAN UMUM SERTA PERLINDUNGAN MASYARAKAT						39.628.692.761,00							47.002.475.001,00	
1.	1.05.01	PROGRAM PENUNJANG URUSAN PEMERINTAHAN DAERAH PROVINSI	Persentase Ketercapaian dari Seluruh Kegiatan pada Program Penunjang Urusan Pemerintahan Daerah Provinsi (%)				100.000	36.329.692.761,00				Meningkatkan Kualitas Reformasi Birokrasi dan Tata Kelola Pemerintahan			38.597.475.000,00	Satuan Polisi Pamong Praja

NO	KODE	URUSAN/BIDANG URUSAN/PROGRAM/KEGIATAN/ SUB KEGIATAN	INDIKATOR PROGRAM/KEGIATAN/SUB KEGIATAN	Target Akhir Periode RPJMD	REALISASI CAPAIAN RKPD TAHUN 2022	PRAKIRAAN CAPAIAN TARGET RKPD TAHUN 2023	CAPAIAN KINERJA DAN KERANGKA PENDANAAN						KELOMPOK SASARAN	PRAKIRAAN MAJU RENCANA TAHUN 2025		PERANGKAT DAERAH PENANGGUNG JAWAB
							TARGET 2024	PAGU INDIKATIF (Rp)	LOKASI	SUMBER DANA	NASIONAL	DAERAH		TARGET	PAGU INDIKATIF (Rp)	
1	2	3	4	5	6	7	8	9	10	11	12	13	14	15	16	17
1.05.01.1.01	1.01	Perencanaan, Penganggaran, dan Evaluasi Kinerja Perangkat Daerah						165.000.000,00				Meningkatkan Kualitas Reformasi Birokrasi dan Tata Kelola Pemerintahan			195.000.000,00	Satuan Polisi Pamong Praja
1.05.01.1.01.0001		Penyusunan Dokumen Perencanaan Perangkat Daerah	Tersumnya Dokumen Perencanaan, Penganggaran, dan Evaluasi Kinerja Perangkat Daerah (%)				100.000	50.000.000,00	(KP3B Palma Serang, KOTA SERANG)	PENDAPATAN ASLI DAERAH (PAD)			Aparatur	4.00	50.000.000,00	Satuan Polisi Pamong Praja
1.05.01.1.01.0002		Koordinasi dan Penyusunan Dokumen RKA- SKPD	Jumlah Dokumen Perencanaan Perangkat Daerah (Dokumen)		5.00	4.00	4.00	10.000.000,00	(KP3B Palma Serang, KOTA SERANG)	PENDAPATAN ASLI DAERAH (PAD)			Aparatur	1.00	10.000.000,00	Satuan Polisi Pamong Praja
1.05.01.1.01.0003		Koordinasi dan Penyusunan Dokumen Perubahan RKA- SKPD	Jumlah Dokumen RKA- SKPD dan Laporan Hasil Koordinasi Penyusunan Dokumen (Dokumen)		1.00	1.00	1.00	10.000.000,00	(KP3B, KOTA SERANG)	PENDAPATAN ASLI DAERAH (PAD)			Aparatur	1.00	10.000.000,00	Satuan Polisi Pamong Praja
1.05.01.1.01.0004		Koordinasi dan Penyusunan DPA- SKPD	Jumlah Dokumen Perubahan RKA- SKPD dan Laporan Hasil Koordinasi Penyusunan Dokumen (Dokumen)		1.00	1.00	1.00	10.000.000,00	(KP3B Palma Serang, KOTA SERANG)	PENDAPATAN ASLI DAERAH (PAD)			Aparatur	1	10.000.000,00	Satuan Polisi Pamong Praja
1.05.01.1.01.0005		Koordinasi dan Penyusunan Perubahan DPA- SKPD	Jumlah Dokumen Perubahan DPA- SKPD dan Laporan Hasil Koordinasi Penyusunan Dokumen (Dokumen)		1.00	1.00	1.00	10.000.000,00	(KP3B Palma Serang, KAB. SERANG)	PENDAPATAN ASLI DAERAH (PAD)			Aparatur	1.00	10.000.000,00	Satuan Polisi Pamong Praja
1.05.01.1.01.0006		Koordinasi dan Penyusunan Capaian Kinerja dan Ikhtisar Realisasi Kinerja SKPD	Jumlah Laporan Capaian Kinerja dan Ikhtisar Realisasi Kinerja SKPD dan Laporan Hasil Koordinasi Penyusunan Laporan Capaian Kinerja dan Ikhtisar Realisasi Kinerja SKPD (Laporan)		12.00	12.00	12.00	60.000.000,00	(KP3B Palma Serang, KOTA SERANG)	PENDAPATAN ASLI DAERAH (PAD)			Aparatur	12.00	90.000.000,00	Satuan Polisi Pamong Praja
1.05.01.1.01.0007		Evaluasi Kinerja Perangkat Daerah	Jumlah Laporan Evaluasi Kinerja Perangkat Daerah (Laporan)		3.00	3.00	3.00	15.000.000,00	(KP3B Palma Serang, KOTA SERANG)	PENDAPATAN ASLI DAERAH (PAD)			Aparatur	3.00	15.000.000,00	Satuan Polisi Pamong Praja

NO	KODE	URUSAN/BIDANG URUSAN/PROGRAM/KEGIATAN/ SUB KEGIATAN	INDIKATOR PROGRAM/KEGIATAN/SUB KEGIATAN	Target Akhir Periode RPJMD	REALISASI CAPAIAN RKPD TAHUN 2022	PRAKIRAAN CAPAIAN TARGET RKPD TAHUN 2023	CAPAIAN KINERJA DAN KERANGKA PENDANAAN						KELOMPOK SASARAN	PRAKIRAAN MAJU RENCANA TAHUN 2025		PERANGKAT DAERAH PENANGGUNG JAWAB
							TARGET 2024	PAGU INDIKATIF (Rp)	LOKASI	SUMBER DANA	NASIONAL	DAERAH		TARGET	PAGU INDIKATIF (Rp)	
1	2	3	4	5	6	7	8	9	10	11	12	13	14	15	16	17
1.05.01.1.02	1.02	Administrasi Keuangan Perangkat Daerah						22.865.000.000,00				Meningkatkan Kualitas Reformasi Birokrasi dan Tata Kelola Pemerintahan			23.417.279.000,00	Satuan Polisi Pamong Praja
1.05.01.1.02.0001		Penyediaan Gaji dan Tunjangan ASN	Terlaksananya Administrasi Keuangan Perangkat Daerah (%)		87,00	87,00	100,00	22.460.000.000,00	(KP3B Palma Serang, KOTA SERANG)	PENDAPATAN ASLI DAERAH (PAD)			Aparatur	87,00	22.732.279.000,00	Satuan Polisi Pamong Praja
1.05.01.1.02.0002		Penyediaan Administrasi Pelaksanaan Tugas ASN	Jumlah Orang yang Menerima Gaji dan Tunjangan ASN (Orang/ Bulan)					360.000.000,00	(KP3B Palma Serang, KOTA SERANG)	PENDAPATAN ASLI DAERAH (PAD)				12,00	600.000.000,00	Satuan Polisi Pamong Praja
1.05.01.1.02.0003		Pelaksanaan Penatausahaan dan Pengujian/Verifikasi Keuangan SKPD	Jumlah Dokumen Hasil Penyediaan Administrasi Pelaksanaan Tugas ASN (Dokumen)		12,00	12,00	12,00	7.500.000,00	(KP3B Palma Serang, KOTA SERANG)	PENDAPATAN ASLI DAERAH (PAD)			Aparatur	12,00	17.500.000,00	Satuan Polisi Pamong Praja
1.05.01.1.02.0004		Koordinasi dan Pelaksanaan Akuntansi SKPD	Jumlah Dokumen Penatausahaan dan Pengujian/Verifikasi Keuangan SKPD (Dokumen)		12,00	12,00	12,00	7.500.000,00	(KP3B Palma Serang, KOTA SERANG)	PENDAPATAN ASLI DAERAH (PAD)			Aparatur	12,00	17.500.000,00	Satuan Polisi Pamong Praja
1.05.01.1.02.0005		Koordinasi dan Penyusunan Laporan Keuangan Akhir Tahun SKPD	Jumlah Dokumen Hasil Koordinasi dan Pelaksanaan Akuntansi SKPD (Dokumen)		1,00	1,00	1,00	7.500.000,00	(KP3B Palma Serang, KOTA SERANG)	PENDAPATAN ASLI DAERAH (PAD)			Aparatur	1,00	12.500.000,00	Satuan Polisi Pamong Praja
1.05.01.1.02.0006		Pengelolaan dan Penyediaan Bahan Tanggapan Pemeriksaan	Jumlah Laporan Keuangan Akhir Tahun SKPD dan Laporan Hasil Koordinasi Penyusunan Laporan Keuangan Akhir Tahun SKPD (Laporan)		1,00	1,00	1,00	7.500.000,00	(KP3B Palma Serang, KOTA SERANG)	PENDAPATAN ASLI DAERAH (PAD)			Aparatur	1,00	12.500.000,00	Satuan Polisi Pamong Praja
1.05.01.1.02.0007		Koordinasi dan Penyusunan Laporan Keuangan Bulanan/ Triwulanan/Semesteran SKPD	Jumlah Dokumen Bahan Tanggapan Pemeriksaan dan Tindak Lanjut (Dokumen)		18,00	18,00	18,00	7.500.000,00	(KP3B Palma Serang, KOTA SERANG)	PENDAPATAN ASLI DAERAH (PAD)			Aparatur	18,00	12.500.000,00	Satuan Polisi Pamong Praja
1.05.01.1.02.0008		Penyusunan Pelaporan dan Analisis Prognosis Realisasi Anggaran	Jumlah Dokumen Pelaporan dan Analisis Prognosis Realisasi Anggaran (Dokumen)		1,00	1,00	1,00	7.500.000,00	(KP3B Palma Serang, KOTA SERANG)	PENDAPATAN ASLI DAERAH (PAD)			Aparatur	1,00	12.500.000,00	Satuan Polisi Pamong Praja

NO	KODE	URUSAN/BIDANG URUSAN/PROGRAM/KEGIATAN/ SUB KEGIATAN	INDIKATOR PROGRAM/KEGIATAN/SUB KEGIATAN	Target Akhir Periode RPJMD	REALISASI CAPAIAN RKPD TAHUN 2022	PRAKIRAAN CAPAIAN TARGET RKPD TAHUN 2023	CAPAIAN KINERJA DAN KERANGKA PENDANAAN						KELOMPOK SASARAN	PRAKIRAAN MAJU RENCANA TAHUN 2025		PERANGKAT DAERAH PENANGGUNG JAWAB	
							TARGET 2024	PAGU INDIKATIF (Rp)	LOKASI	SUMBER DANA	PRIORITAS			TARGET	PAGU INDIKATIF (Rp)		
							8	9	10	11	NASIONAL	DAERAH		15	16		
1	1.05.01.1.05	Administrasi Kepegawaian Perangkat Daerah		5	6	7	8	9	10	11	12	13	14	15	16	17	Satuan Polisi Pamong Praja
	1.05.01.1.05.0002	Pengadaan Pakaian Dinas Beserta Atribut Kelengkapannya	Terlaksananya Administrasi Kepegawaian Daerah (%)		0.00	100.000	100.000	60.000.000,00	(KP3B Palma Serang, KOTA SERANG)	PENDAPATAN ASLI DAERAH (PAD)		Meningkatkan Kualitas Reformasi Birokrasi dan Tata Kelola Pemerintahan			150.000.000,00		Satuan Polisi Pamong Praja
	1.05.01.1.05.0005	Monitoring, Evaluasi, dan Penilaian Kinerja Pegawai	Jumlah Paket Pakaian Dinas Beserta Atribut Kelengkapannya (Paket)		0.00	2.00	2.00		(KP3B Palma Serang, KOTA SERANG)	PENDAPATAN ASLI DAERAH (PAD)			Aparatur	0.00			Satuan Polisi Pamong Praja
	1.05.01.1.05.0009	Pendidikan dan Pelatihan Pegawai Berdasarkan Tugas dan Fungsi	Jumlah Dokumen Monitoring, Evaluasi, dan Penilaian Kinerja Pegawai (Dokumen)		0.00	80.00	80.00	60.000.000,00	(KP3B Palma Serang, KOTA SERANG)	PENDAPATAN ASLI DAERAH (PAD)			Aparatur	2.00			Satuan Polisi Pamong Praja
	1.05.01.1.06	Administrasi Umum Perangkat Daerah						690.000.000,00							1.000.000.000,00		Satuan Polisi Pamong Praja
	1.05.01.1.06.0003	Penyediaan Peralatan Rumah Tangga	Terlaksananya Administrasi Umum Perangkat Daerah (%)		1.00	100.000	100.000	50.000.000,00	(KP3B Palma Serang, KOTA SERANG)	PENDAPATAN ASLI DAERAH (PAD)			Aparatur	1.00	50.000.000,00		Satuan Polisi Pamong Praja
	1.05.01.1.06.0005	Penyediaan Barang Cetak dan Penggandaan	Jumlah Paket Peralatan Rumah Tangga yang Disediakan (Paket)		1.00	1.00	1.00	90.000.000,00	(KP3B Palma Serang, KOTA SERANG)	PENDAPATAN ASLI DAERAH (PAD)			Aparatur	1.00	100.000.000,00		Satuan Polisi Pamong Praja
	1.05.01.1.06.0009	Penyelenggaraan Rapat Koordinasi dan Konsultasi SKPD	Jumlah Paket Barang Cetak dan Penggandaan yang Disediakan (Paket)		1.00	12.00	12.00	500.000.000,00	(KP3B Palma Serang, KOTA SERANG)	PENDAPATAN ASLI DAERAH (PAD)			Aparatur	12.00	750.000.000,00		Satuan Polisi Pamong Praja
	1.05.01.1.06.0011	Dukungan Pelaksanaan Sistem Pemerintahan Berbasis Elektronik pada SKPD	Jumlah Laporan Penyelenggaraan Rapat Koordinasi dan Konsultasi SKPD (Laporan)		2000.00			50.000.000,00	(KP3B Palma Serang, KOTA SERANG)	PENDAPATAN ASLI DAERAH (PAD)			Aparatur		100.000.000,00		Satuan Polisi Pamong Praja

NO	KODE	URUSAN/BIDANG URUSAN/PROGRAM/KEGIATAN/ SUB KEGIATAN	INDIKATOR PROGRAM/KEGIATAN/SUB KEGIATAN	Target Akhir Periode RPJMD	REALISASI CAPAIAN RKPD TAHUN 2022	PRAKIRAAN CAPAIAN TARGET RKPD TAHUN 2023	CAPAIAN KINERJA DAN KERANGKA PENDANAAN						PRAKIRAAN MAJU RENCANA TAHUN 2025		PERANGKAT DAERAH PENANGGUNG JAWAB	
							TARGET 2024	PAGU INDIKATIF (Rp)	LOKASI	SUMBER DANA	NASIONAL	DAERAH	KELOMPOK SASARAN	TARGET		PAGU INDIKATIF (Rp)
1	2	3	4	5	6	7	8	9	10	11	12	13	14	15	16	17
			Jumlah Dokumen Dukungan Pelaksanaan Sistem Pemerintahan Berbasis Elektronik pada SKPD (Dokumen)	12.00	12.00	12.00	12.00	(KP3B Palma Serang, KOTA SERANG)	PENDAPATAN ASLI DAERAH (PAD)				Aparatur	12.00		
1.05.01.1.07		Pengadaan Barang Milik Daerah Penunjang Urusan Pemerintahan Daerah	Persentase Ketercapaian Pengadaan Barang Milik Daerah Penunjang Urusan Pemerintahan Daerah (%)				100.000	400.000.000,00				Meningkatkan Kualitas Reformasi Birokrasi dan Tata Kelola Pemerintahan			600.000.000,00	Satuan Polisi Pamong Praja
1.05.01.1.07.0006		Pengadaan Peralatan dan Mesin Lainnya	Jumlah Unit Peralatan dan Mesin Lainnya yang Disediakan (Unit)	9.00	10.00	10.00	10.00	(KP3B Palma Serang, KOTA SERANG)	PENDAPATAN ASLI DAERAH (PAD)				Aparatur	10.00	600.000.000,00	Satuan Polisi Pamong Praja
1.05.01.1.08		Penyediaan Jasa Penunjang Urusan Pemerintahan Daerah	Persentase Ketercapaian Laporan Jasa Penunjang Urusan Pemerintahan Daerah (%)				100.000	10.799.692.761,00				Meningkatkan Kualitas Reformasi Birokrasi dan Tata Kelola Pemerintahan			11.635.196.000,00	Satuan Polisi Pamong Praja
1.05.01.1.08.0004		Penyediaan Jasa Pelayanan Umum Kantor	Jumlah Laporan Penyediaan Jasa Pelayanan Umum Kantor yang Disediakan (Laporan)	4.00	4.00	4.00	4.00	(KP3B Palma Serang, KOTA SERANG)	PENDAPATAN ASLI DAERAH (PAD)				Aparatur	4.00	11.635.196.000,00	Satuan Polisi Pamong Praja
1.05.01.1.09		Pemeliharaan Barang Milik Daerah Penunjang Urusan Pemerintahan Daerah	Persentase Ketercapaian Laporan Pemeliharaan Barang Milik Daerah Penunjang Urusan Pemerintahan Daerah (%)				100.000	1.350.000.000,00				Meningkatkan Kualitas Reformasi Birokrasi dan Tata Kelola Pemerintahan			1.600.000.000,00	Satuan Polisi Pamong Praja
1.05.01.1.09.0002		Penyediaan Jasa Pemeliharaan, Biaya Pemeliharaan, Pajak dan Perizinan Kendaraan Dinas Operasional atau Lapangan	Jumlah Kendaraan Dinas Operasional atau Lapangan yang Dipelihara dan Dibayarkan Pajak dan Perizannya (Unit)	59.00	60.00	60.00	60.00	(KP3B Palma Serang, KOTA SERANG)	PENDAPATAN ASLI DAERAH (PAD)				Aparatur	60.00	1.350.000.000,00	Satuan Polisi Pamong Praja
1.05.01.1.09.0006		Pemeliharaan Peralatan dan Mesin Lainnya	Jumlah Peralatan dan Mesin Lainnya yang Dipelihara (Unit)	102.00	100.00	100.00	100.00	(KP3B Palma Serang, KOTA SERANG)	PENDAPATAN ASLI DAERAH (PAD)				Aparatur	100.00	100.000.000,00	Satuan Polisi Pamong Praja

NO	KODE	URUSAN/BIDANG URUSAN/PROGRAM/KEGIATAN/ SUB KEGIATAN	INDIKATOR PROGRAM/KEGIATAN/SUB KEGIATAN	Target Akhir Periode RPJMD	REALISASI CAPAIAN RKPD TAHUN 2022	PRAKIRAAN CAPAIAN TARGET RKPD TAHUN 2023	CAPAIAN KINERJA DAN KERANGKA PENDANAAN						KELOMPOK SASARAN	PRAKIRAAN MAJU RENCANA TAHUN 2025		PERANGKAT DAERAH PENANGGUNG JAWAB	
							TARGET 2024	PAGU INDIKATIF (Rp)	LOKASI	SUMBER DANA	NASIONAL	PRIORITAS DAERAH		TARGET	PAGU INDIKATIF (Rp)		
1	1.05.01.1.09.0011	Pemeliharaan/Rehabilitasi Sarana dan Prasarana Pendukung Gedung Kantor atau Bangunan Lainnya	Jumlah Sarana dan Prasarana Pendukung Gedung Kantor atau Bangunan Lainnya yang Dipelihara/Direhabilitasi (Unit)	5	1.00	1.00	8	9	10	11	12	13	14	15	16	17	Satuan Polisi Pamong Praja
2.	1.05.02	PROGRAM PENINGKATAN KETENTERAMAN DAN KETERTIBAN UMUM	Cakupan pelayanan ketraman ketertiban umum daerah provinsi (Persentase) Persentase Penegakan Perda dan Perkada (Persentase) Cakupan Pengembangan PPMS dan Pemberkasan Hasil Penyelidikan dalam rangka mendukung Penyelenggaraan Tranribum (Persentase)				100.000 100.000 100.000	2.774.000.000,00	(KP3B Palma Serang, KOTA SERANG)	PENDAPATAN ASLI DAERAH (PAD)		Meningkatkan Kualitas Reformasi Birokrasi dan Tata Kelola Pemerintahan		6.055.000.001,00		Satuan Polisi Pamong Praja	
	1.05.02.1.01	Penanganan Gangguan Ketenteraman dan Ketertiban Umum Lintas Daerah Kabupaten/Kota dalam 1 (Satu) Daerah Provinsi	Rasio Ketercapaian Penanganan Gangguan Ketenteraman dan Ketertiban Umum Lintas Daerah Kabupaten/Kota dalam 1 (satu) Daerah Provinsi (%)				100.000	1.724.000.000,00				Meningkatkan Kualitas Reformasi Birokrasi dan Tata Kelola Pemerintahan		4.005.000.000,00		Satuan Polisi Pamong Praja	
	1.05.02.1.01.0006	Kerja Sama Antar Lembaga dan Kemitraan dalam Teknik Pencegahan Kejahatan	Jumlah Dokumen Hasil Pelaksanaan Kerja Sama Antar Lembaga dan Kemitraan dalam Teknik Pencegahan Kejahatan (Dokumen)		1.00	1.00	1.00	50.000.000,00	(KP3B Palma Serang, KOTA SERANG)	PENDAPATAN ASLI DAERAH (PAD)	Memperkuat Stabilitas Polhukhankam dan Transformasi Pelayanan Publik			100.000.000,00		Satuan Polisi Pamong Praja	
	1.05.02.1.01.0008	Penyusunan SOP Ketertiban Umum dan Ketenteraman Masyarakat	Jumlah Dokumen SOP Ketertiban Umum dan Ketenteraman Masyarakat yang Telah Dibuat dan Dimuakhirkan (Dokumen)		1.00	1.00	1.00			PENDAPATAN ASLI DAERAH (PAD)	Memperkuat Stabilitas Polhukhankam dan Transformasi Pelayanan Publik			50.000.000,00		Satuan Polisi Pamong Praja	
	1.05.02.1.01.0010	Peningkatan Kapasitas SDM Satuan Pelindungan Masyarakat						100.000.000,00	(KP3B Palma Serang, KOTA SERANG)	PENDAPATAN ASLI DAERAH (PAD)	Memperkuat Stabilitas Polhukhankam dan Transformasi Pelayanan Publik			150.000.000,00		Satuan Polisi Pamong Praja	

NO	KODE	URUSAN/BIDANG URUSAN/PROGRAM/KEGIATAN/ SUB KEGIATAN	INDIKATOR PROGRAM/KEGIATAN/SUB KEGIATAN	Target Akhir Periode RPJMD	REALISASI CAPAIAN RKPD TAHUN 2022	PRAKIRAAN CAPAIAN TARGET RKPD TAHUN 2023	CAPAIAN KINERJA DAN KERANGKA PENDANAAN						KELOMPOK SASARAN	PRAKIRAAN MAJU RENCANA TAHUN 2025		PERANGKAT DAERAH PENANGGUNG JAWAB
							TARGET 2024	PAGU INDIKATIF (Rp)	LOKASI	SUMBER DANA	NASIONAL	PRIORITAS DAERAH		TARGET	PAGU INDIKATIF (Rp)	
1	2	3	4	5	6	7	8	9	10	11	12	13	14	15	16	17
1.05.02.1.01.0011		Pembentukan Tim Penilai angka kredit dan Sekretariat Pengelolaan Jabatan Fungsional Pol PP	Jumlah SDM Satuan Perlindungan Masyarakat yang Ditingkatkan Kapasitasnya (Orang)	0.00	0.00	0.00	20.00		(KP3B Palma Serang, KOTA SERANG)	PENDAPATAN ASLI DAERAH (PAD)	Memperkuat Stabilitas Polhukhankam dan Transformasi Pelayanan Publik	Masyarakat	20.00			Satuan Polisi Pamong Praja
1.05.02.1.01.0012		Pembentukan Satgas Linmas Tingkat Provinsi	Jumlah Dokumen SK Pembentukan Tim Penilai angka kredit dan Sekretariat Pengelolaan Jabatan Fungsional Pol PP (Dokumen)	0.00	0.00	0.00	1.00	50.000.000,00	(KP3B Palma Serang, KOTA SERANG)	PENDAPATAN ASLI DAERAH (PAD)	Memperkuat Stabilitas Polhukhankam dan Transformasi Pelayanan Publik	Aparatur JF Pol PP	1.00		100.000.000,00	Satuan Polisi Pamong Praja
1.05.02.1.01.0013		Pengadaan dan Pemeliharaan Sarana dan Prasarana Ketenteraman, Ketertiban Umum dan Pelindungan Masyarakat	Jumlah Dokumen SK Pembentukan Satgas Linmas ditingkat Provinsi dalam Penyelenggaraan Linmas melalui SK Gubernur (Dokumen)	0.00	0.00	0.00	1.00		(KP3B Palma Serang, KOTA SERANG)	PENDAPATAN ASLI DAERAH (PAD)	Memperkuat Stabilitas Polhukhankam dan Transformasi Pelayanan Publik	Aparatur	1.00		1.200.000.000,00	Satuan Polisi Pamong Praja
1.05.02.1.01.0014		Koordinasi Penyelenggaraan Ketenteraman, Ketertiban Umum dan Pelindungan Masyarakat Tingkat Provinsi	Jumlah Sarana dan Prasarana Ketenteraman, Ketertiban Umum dan Pelindungan Masyarakat yang Tersedia (Unit)	0.00	0.00	3.00	3.00	50.000.000,00	(KP3B Palma Serang, KOTA SERANG)	PENDAPATAN ASLI DAERAH (PAD)	Memperkuat Stabilitas Polhukhankam dan Transformasi Pelayanan Publik	Aparatur	3.00		100.000.000,00	Satuan Polisi Pamong Praja
1.05.02.1.01.0015		Penyediaan Layanan Dasar dalam rangka Dampak Penegakan Peraturan Daerah dan Peraturan Kepala Daerah	Jumlah Dokumen Hasil Pelaksanaan Koordinasi Penyelenggaraan Ketenteraman, Ketertiban Umum dan Pelindungan Masyarakat Tingkat Provinsi (Dokumen)	8.00	0.00	12.00	12.00		(KP3B Palma Serang, KOTA SERANG)	PENDAPATAN ASLI DAERAH (PAD)	Memperkuat Stabilitas Polhukhankam dan Transformasi Pelayanan Publik	Aparatur	12.00		100.000.000,00	Satuan Polisi Pamong Praja
1.05.02.1.01.0016		Pembudayaan Perlindungan Masyarakat dalam rangka Ketenteraman dan Ketertiban Umum	Jumlah Laporan Pemberian Pelayanan Dasar Kepada Warga Yang Terdampak Penegakan Perda dan Perkada (Laporan)	0.00	0.00	0.00	12.00		(Kabupaten/kota wilayah Provinsi Banten, BANTEEN)	PENDAPATAN ASLI DAERAH (PAD)	Memperkuat Stabilitas Polhukhankam dan Transformasi Pelayanan Publik	Masyarakat	12.00		450.000.000,00	Satuan Polisi Pamong Praja

NO	KODE	URUSAN/BIDANG URUSAN/PROGRAM/KEGIATAN/ SUB KEGIATAN	URUSAN/PROGRAM/KEGIATAN/ SUB KEGIATAN	INDIKATOR PROGRAM/KEGIATAN/SUB KEGIATAN	Target Akhir Periode RPJMD	REALISASI CAPAIAN RKPD TAHUN 2022	PRAKIRAAN CAPAIAN TARGET RKPD TAHUN 2023	CAPAIAN KINERJA DAN KERANGKA PENDANAAN						PRAKIRAAN MAJU RENCANA TAHUN 2025		PERANGKAT DAERAH PENANGGUNG JAWAB	
								TARGET 2024	PAGU INDIKATIF (Rp)	LOKASI	SUMBER DANA	NASIONAL	PRIORITAS DAERAH	KELOMPOK SASARAN	TARGET		PAGU INDIKATIF (Rp)
1	2	1.05.02.1.01.0017	3	4	5	6	7	8	9	10	11	12	13	14	15	16	17
		Pencegahan Gangguan Ketenteraman Keterlibatan Masyarakat dan Perlindungan Masyarakat Melalui Deteksi Dini dan Cegah Dini, Pembinaan dan Penyuluhan, Pelaksanaan Patroli, Pengamanan, dan Pengawalan		Jumlah Laporan yang Memuat Hasil Pemberdayaan Perlindungan Masyarakat dalam rangka Ketenteraman dan Keterlibatan Umum (Laporan)		36.00	12.00	12.00	574.000.000,00	(Kabupaten/Kota wilayah Provinsi Banten, BANTEN)	PENDAPATAN ASLI DAERAH (PAD)	Memperkuat Stabilitas Polhukhankam dan Transformasi Pelayanan Publik		Masyarakat	12.00		Satuan Polisi Pamong Praja
		Peningkatan Kapasitas SDM Satuan Polisi Pamongpraja melalui pelatihan teknis termasuk dalam pelaksanaan tugas yang bernuansa Hak Asasi Manusia		Jumlah Laporan Gangguan Ketenteraman, Keterlibatan Umum dan Perlindungan Masyarakat Melalui Deteksi Dini dan Cegah Dini, Pembinaan dan Penyuluhan, Patroli, Pengamanan dan Pengawalan (laporan)		272.00	272.00	12.00	100.000.000,00	(Kabupaten/Kota Wilayah Provinsi Banten, BANTEN)	PENDAPATAN ASLI DAERAH (PAD)	Memperkuat Stabilitas Polhukhankam dan Transformasi Pelayanan Publik		Masyarakat	12.00	635.000.000,00	Satuan Polisi Pamong Praja
		Penindakan atas Gangguan Ketenteraman, Keterlibatan Umum dan Perlindungan Masyarakat Berdasarkan Perda dan Perkada Melalui Penerbitan dan Penanganan Unjuk Rasa dan Kerusuhan Massa		Jumlah Aparatur Satpol PP yang mengikuti pelatihan teknis Satuan Polisi Pamong Praja (Orang)		50.00	50.00	50.00	600.000.000,00	(KPB Palma Serang, KOTA SERANG)	PENDAPATAN ASLI DAERAH (PAD)	Memperkuat Stabilitas Polhukhankam dan Transformasi Pelayanan Publik		Aparatur	50.00	200.000.000,00	Satuan Polisi Pamong Praja
		Penegakan Peraturan Daerah Provinsi dan Peraturan Gubernur		Jumlah Laporan Gangguan Ketenteraman, Keterlibatan Umum dan Perlindungan Masyarakat Berdasarkan Perda dan Perkada Melalui Penerbitan dan Penanganan Unjuk Rasa dan Kerusuhan Massa yang Dilakukan Penindakan (Laporan)		228.00	228.00	12.00	750.000.000,00	(Kabupaten/Kota Wilayah Provinsi Banten, BANTEN)	PENDAPATAN ASLI DAERAH (PAD)	Memperkuat Stabilitas Polhukhankam dan Transformasi Pelayanan Publik	Meningkatkan Kualitas Reformasi Birokrasi dan Tata Kelola Pemerintahan	Masyarakat	12.00	1.450.000.001,00	Satuan Polisi Pamong Praja
		Sosialisasi Penegakan Peraturan Daerah dan Peraturan Gubernur		Rasio Ketercapaian Penegakan Peraturan Daerah Provinsi dan Peraturan Gubernur (%)		3.00	3.00	100.000	200.000.000,00	(Kabupaten/kota wilayah Provinsi Banten, BANTEN)	PENDAPATAN ASLI DAERAH (PAD)	Memperkuat Stabilitas Polhukhankam dan Transformasi Pelayanan Publik		Masyarakat	3.00	350.000.000,00	Satuan Polisi Pamong Praja

NO	KODE	URUSAN/BIDANG URUSAN/PROGRAM/KEGIATAN/ SUB KEGIATAN	INDIKATOR PROGRAM/KEGIATAN/SUB KEGIATAN	Target Akhir Periode RPJMD	REALISASI CAPAIAN RKPD TAHUN 2022	PRAKIRAAN CAPAIAN TARGET RKPD TAHUN 2023	CAPAIAN KINERJA DAN KERANGKA PENDANAAN						KELUAS SASARAN	PRAKIRAAN MAJU RENCANA TAHUN 2025		PERANGKAT DAERAH PENANGGUNG JAWAB
							TARGET 2024	PAGU INDIKATIF (Rp)	LOKASI	SUMBER DANA	NASIONAL	DAERAH		TARGET	PAGU INDIKATIF (Rp)	
1	1.05.02.1.02.0002	Pengawasan atas Kepatuhan Terhadap Pelaksanaan Peraturan Daerah dan Peraturan Gubernur	Jumlah Laporan Hasil Pelaksanaan pengawasan yang dilakukan atas Kepatuhan terhadap Pelaksanaan Peraturan Daerah dan Peraturan Gubernur (Laporan)	5	7.00	8.00	300.000.000.000	(Kabupaten/Kota wilayah Provinsi Banten, BANTEN)	PENDAPATAN ASLI DAERAH (PAD)	12	13	14	15	16	Satuan Polisi Pamong Praja	
	1.05.02.1.02.0003	Penanganan atas Pelanggaran Peraturan Daerah dan Peraturan Gubernur	Jumlah Laporan Hasil Pelaksanaan Penanganan atas Pelanggaran Peraturan Daerah dan Peraturan Gubernur Sesuai SOP (Laporan)	6	2.00	2.00	150.000.000.000	(Kabupaten/Kota wilayah Provinsi Banten, BANTEN)	PENDAPATAN ASLI DAERAH (PAD)	12	13	Masyarakat	2.00	350.000.000.000	Satuan Polisi Pamong Praja	
	1.05.02.1.02.0005	Penyelidikan terhadap dugaan Pelanggaran Peraturan Daerah dan Peraturan Gubernur	Jumlah Laporan Hasil Penyelidikan atas Dugaan Pelanggaran Peraturan Daerah dan Peraturan Gubernur (laporan)	7	0.00	0.00	50.000.000.000	(Kabupaten/Kota wilayah Provinsi Banten, BANTEN)	PENDAPATAN ASLI DAERAH (PAD)	12	13	Masyarakat	12.00	150.000.000.000	Satuan Polisi Pamong Praja	
	1.05.02.1.02.0006	Penyusunan SOP Penegakan Peraturan Daerah dan Peraturan Gubernur	Jumlah Dokumen SOP Penegakan Peraturan Daerah dan Peraturan Gubernur (Dokumen)	8	0.00	0.00	50.000.000.000	(KPB Palima Serang, KOTA SERANG)	PENDAPATAN ASLI DAERAH (PAD)	12	13	Aparatur	1.00	1.00	Satuan Polisi Pamong Praja	
	1.05.02.1.02.0007	Dukungan Pelaksanaan Sidang atas Pelanggaran Peraturan Daerah	Jumlah Perikara yang Dapat Disidangkan (laporan)	9	0.00	0.00	50.000.000.000	(Kabupaten/Kota Wilayah Provinsi Banten, BANTEN)	PENDAPATAN ASLI DAERAH (PAD)	12	13	Masyarakat	12.00	50.000.000.000	Satuan Polisi Pamong Praja	
	1.05.02.1.02.0008	Pembinaan dan Penyuluhan terhadap Pelanggaran Peraturan Daerah dan Peraturan Gubernur	Jumlah Laporan Hasil Pembinaan dan Penyuluhan atas Pelanggaran Peraturan Daerah dan Peraturan Gubernur (laporan)	10	0.00	0.00	-	(Kabupaten/Kota Wilayah Provinsi Banten, BANTEN)	PENDAPATAN ASLI DAERAH (PAD)	12	13	Masyarakat	12.00	50.000.000.000	Satuan Polisi Pamong Praja	
	1.05.02.1.03	Pembinaan Penyidik Pegawai Negeri Sipil (PPNS) Provinsi		11	300.000.000.000	VI-164	300.000.000.000			12	13	Meningkatkan Kualitas Reformasi Birokrasi dan Tata Kelola Pemerintahan	600.000.000.000		Satuan Polisi Pamong Praja	

NO	KODE	URUSAN/BIDANG URUSAN/PROGRAM/KEGIATAN/ SUB KEGIATAN	INDIKATOR PROGRAM/KEGIATAN/SUB KEGIATAN	Target Akhir Periode RPJMD	REALISASI CAPAIAN RKPD TAHUN 2022	PRAKIRAAN CAPAIAN TARGET RKPD TAHUN 2023	CAPAIAN KINERJA DAN KERANGKA PENDANAAN						KELOMPOK SASARAN	PRAKIRAAN MAJU RENCANA TAHUN 2025		PERANGKAT DAERAH PENANGGUNG JAWAB
							TARGET 2024	PAGU INDIKATIF (Rp)	LOKASI	SUMBER DANA	NASIONAL	PRIORITAS DAERAH		TARGET	PAGU INDIKATIF (Rp)	
1	2	3	4	5	6	7	8	9	10	11	12	13	14	15	16	17
	1.05.02.1.03.0001	Pengembangan Kapasitas dan Karir PPNS	Persentase Laporan Penyelenggaraan Pembinaan Penyidik Pegawai Negeri Sipil (PPNS) Provinsi (%)			100.000	50.000.000,00				Memperkuat Stabilitas Polhukhankam dan Transformasi Pelayanan Publik				100.000.000,00	Satuan Polisi Pamong Praja
	1.05.02.1.03.0003	Pembentukan Sekretariat PPNS	Jumlah Laporan Hasil Pelaksanaan Peningkatan Kapasitas Pejabat PPNS dalam Mendukung Penyelenggaraan Keterlibatan Umum dan Ketenleraman Masyarakat serta Penegakan Perda (Laporan)			3.00	50.000.000,00		(KP3B Palma Serang, KOTA SERANG)	PENDAPATAN ASLI DAERAH (PAD)	Memperkuat Stabilitas Polhukhankam dan Transformasi Pelayanan Publik	Aparatur PPNS	3.00			Satuan Polisi Pamong Praja
	1.05.02.1.03.0004	Kerja Sama Antar Lembaga dan Kemitraan dalam Pelaksanaan Penegakan Peraturan Daerah	Surat Keputusan Kepala Daerah tentang Pembentukan Sekretariat PPNS (Dokuman)			1.00	50.000.000,00		(KP3B Palma Serang, KOTA SERANG)	PENDAPATAN ASLI DAERAH (PAD)	Memperkuat Stabilitas Polhukhankam dan Transformasi Pelayanan Publik	Aparatur	1.00		50.000.000,00	Satuan Polisi Pamong Praja
	1.05.02.1.03.0005	Dukungan Operasional Sekretariat PPNS	Jumlah Dokumen Hasil Pelaksanaan Kerja Sama Antar Lembaga dan Kemitraan dalam Pelaksanaan Penegakan Peraturan Daerah (Dokuman)			1.00	50.000.000,00		(KP3B Palma Serang, KOTA SERANG)	PENDAPATAN ASLI DAERAH (PAD)	Memperkuat Stabilitas Polhukhankam dan Transformasi Pelayanan Publik	Aparatur	1.00		250.000.000,00	Satuan Polisi Pamong Praja
	1.05.02.1.03.0006	Pembentukan PPNS Penegak Peraturan Daerah	Jumlah Laporan Hasil Kinerja Sekretariat PPNS (laporan)			7.00	100.000.000,00		(KP3B Palma Serang, KOTA SERANG)	PENDAPATAN ASLI DAERAH (PAD)	Memperkuat Stabilitas Polhukhankam dan Transformasi Pelayanan Publik	Aparatur	7.00		150.000.000,00	Satuan Polisi Pamong Praja
3.	1.05.04	PROGRAM PENCEGAHAN, PENANGGULANGAN, PENYELAMATAN KEBAKARAN DAN PENYELAMATAN NON KEBAKARAN	Cakupan koordinasi penanganan bencana kebakaran (persentase)			100.000	525.000.000,00					Meningkatkan Kualitas Reformasi Birokrasi dan Tata Kelola Pemerintahan		2.350.000.000,00	Satuan Polisi Pamong Praja	

NO	KODE	URUSAN/BIDANG URUSAN/PROGRAM/KEGIATAN/ SUB KEGIATAN	INDIKATOR PROGRAM/KEGIATAN/SUB KEGIATAN	Target Akhir Periode RPJMD	REALISASI CAPAIAN RKPD TAHUN 2022	PRAKIRAAN CAPAIAN TARGET RKPD TAHUN 2023	CAPAIAN KINERJA DAN KERANGKA PENDANAAN						KELOMPOK SASARAN	PRAKIRAAN MAJU RENCANA TAHUN 2025		PERANGKAT DAERAH PENANGGUNG JAWAB
							TARGET 2024	PAGU INDIKATIF (Rp)	LOKASI	SUMBER DANA	NASIONAL	PRIORITAS DAERAH		TARGET	PAGU INDIKATIF (Rp)	
1	2	3	4	5	6	7	8	9	10	11	12	13	14	15	16	17
1.05.04.1.01	1.05.04.1.01.004	Penyelenggaraan Pemetaan Rawan Bencana Kebakaran	Persentase Jumlah Dokumen Hasil Pelaksanaan Penyelenggaraan Pemetaan Rawan Bencana Kebakaran (%)	100.000	375.000.000,00		100.000	375.000.000,00				Meningkatkan Kualitas Reformasi Birokrasi dan Tata Kelola Pemerintahan		15	2.150.000.000,00	Satuan Polisi Pamong Praja
1.05.04.1.01.004		Penyelenggaraan Kerja Sama dan Koordinasi Antar Daerah Berbatasan, Antar Lembaga, dan Komitmen dalam Pencegahan, Penanggulangan, Penyelamatan Kebakaran dan Penyelamatan Non Kebakaran	Jumlah Dokumen Hasil Pelaksanaan Penyelenggaraan Kerja Sama dan Koordinasi Antar Wilayah Kabupaten/Kota dalam Pencegahan, Penanggulangan Kebakaran dan Penyelamatan (Dokumen)	1.00	50.000.000,00	1.00	1.00	50.000.000,00	(KP3B Palima Serang, KOTA SERANG)	PENDAPATAN ASLI DAERAH (PAD)	Membangun Lingkungan Hidup, Meningkatkan Ketahanan Bencana, dan Perubahan Iklim	Aparatur	1.00		100.000.000,00	Satuan Polisi Pamong Praja
1.05.04.1.01.006		Standarisasi Sarana dan Prasarana Pencegahan, Penanggulangan Kebakaran dan Alat Pelindung Diri	Jumlah Dokumen Periodik Penyelenggaraan Standarisasi Sarana dan Prasarana Pencegahan, Penanggulangan Kebakaran dan Alat Pelindung Diri secara Berkala, Sah dan Legal (Dokumen)	1.00	-	1.00	1.00	-	(KP3B Palima Serang, KOTA SERANG)	PENDAPATAN ASLI DAERAH (PAD)	Membangun Lingkungan Hidup, Meningkatkan Ketahanan Bencana, dan Perubahan Iklim	Aparatur dan Masyarakat	1.00		50.000.000,00	Satuan Polisi Pamong Praja
1.05.04.1.01.007		Standarisasi Sarana dan Prasarana Pencarian dan Pertolongan Terhadap Kondisi Membahayakan Manusia/Penyelamatan dan Evakuasi	Jumlah Dokumen secara Periodik Penyelenggaraan Sarana dan Prasarana Pencarian dan Pertolongan terhadap Kondisi Membahayakan Manusia/Penyelamatan dan Evakuasi (Dokumen)	1.00	-	1.00	1.00	-	(KP3B Palima Serang, KOTA SERANG)	PENDAPATAN ASLI DAERAH (PAD)	Membangun Lingkungan Hidup, Meningkatkan Ketahanan Bencana, dan Perubahan Iklim	Aparatur dan Masyarakat	1.00		50.000.000,00	Satuan Polisi Pamong Praja
1.05.04.1.01.009		Bimbingan Teknis Terkait Pencegahan, Penanggulangan, Penyelamatan Kebakaran dan Penyelamatan Non Kebakaran Provinsi dan Kabupaten/Kota	Jumlah Aparatur Kebakaran yang Mengikuti Bimbingan Teknis Pencegahan, Penanggulangan, Penyelamatan Kebakaran dan Penyelamatan Non Kebakaran Provinsi dan Kabupaten/Kota (Orang)	50.00	100.000.000,00	50.00	50.00	100.000.000,00	(KP3B Palima Serang, KOTA SERANG)	PENDAPATAN ASLI DAERAH (PAD)	Membangun Lingkungan Hidup, Meningkatkan Ketahanan Bencana, dan Perubahan Iklim	Aparatur	50.00		75.000.000,00	Satuan Polisi Pamong Praja

NO	KODE	URUSAN/BIDANG URUSAN/PROGRAM/KEGIATAN/ SUB KEGIATAN	INDIKATOR PROGRAM/KEGIATAN/SUB KEGIATAN	Target Akhir Periode RPJMD	REALISASI CAPAIAN RKPD TAHUN 2022	PRAKIRAAN CAPAIAN TARGET RKPD TAHUN 2023	CAPAIAN KINERJA DAN KERANGKA PENDANAAN						KELOMPOK SASARAN	PRAKIRAAN MAJU RENCANA TAHUN 2025		PERANGKAT DAERAH PENANGGUNG JAWAB
							TARGET 2024	PAGU INDIKATIF (Rp)	LOKASI	SUMBER DANA	NASIONAL	PRIORITAS DAERAH		TARGET	PAGU INDIKATIF (Rp)	
1	1.05.04.1.01.0012	Penyajian Data Kejadian dan Dampak Kebakaran serta Penyelamatan	Jumlah Dokumen yang Memuat Data Kejadian dan Dampak Kebakaran serta Penyelamatan yang terintegrasi dan Valid (Dokumen)	5	1.00	1.00	8	9	10	11	12	13	14	15	16	Satuan Polisi Pamong Praja
	1.05.04.1.01.0013	Pelatihan Keluarga Tanggap Bencana Rumah Tangga	Jumlah Keluarga yang Mengikuti Pelatihan Keluarga Tanggap Bencana Rumah Tangga (keluarga)		0.00	50.00	50.00	50.000.000,00	(KP3B Palima Serang, KOTA SERANG)	PENDAPATAN ASLI DAERAH (PAD)	Membangun Lingkungan Hidup, Meningkatkan Ketahanan Bencana, dan Perubahan Iklim		Aparatur	1.00	50.000.000,00	Satuan Polisi Pamong Praja
	1.05.04.1.01.0016	Pembinaan dan Pengawasan Penyelenggaraan Jabatan Fungsional Pemadam Kebakaran dan Analis Kebakaran	Jumlah laporan pembinaan dan pengawasan penyelenggaraan Jabatan Fungsional Pemadam Kebakaran dan Analis Kebakaran (laporan)		0.00	0.00	1.00		(KP3B Palima Serang, KOTA SERANG)	PENDAPATAN ASLI DAERAH (PAD)	Membangun Lingkungan Hidup, Meningkatkan Ketahanan Bencana, dan Perubahan Iklim		Aparatur	1.00	50.000.000,00	Satuan Polisi Pamong Praja
	1.05.04.1.01.0017	Pemutakhiran Rencana Induk Sistem Penanggulangan Kebakaran dan Penyelamatan	Jumlah Dokumen Rencana Induk Sistem Penanggulangan Kebakaran dan Penyelamatan (Dokumen)		0.00	0.00	1.00	75.000.000,00	(KP3B Palima Serang, KOTA SERANG)	PENDAPATAN ASLI DAERAH (PAD)	Membangun Lingkungan Hidup, Meningkatkan Ketahanan Bencana, dan Perubahan Iklim		Aparatur	1.00	50.000.000,00	Satuan Polisi Pamong Praja
	1.05.04.1.01.0019	Pemutakhiran Informasi Daerah Rawan Kebakaran dan Peta Rawan Kebakaran	Jumlah Dokumen Informasi Daerah (Kabupaten/Kota) Rawan Kebakaran dan Peta Rawan Kebakaran yang Sah dan Legal (Dokumen)		0.00	0.00	1.00		(KP3B Palima Serang, KOTA SERANG)	PENDAPATAN ASLI DAERAH (PAD)	Membangun Lingkungan Hidup, Meningkatkan Ketahanan Bencana, dan Perubahan Iklim		Aparatur	1.00	50.000.000,00	Satuan Polisi Pamong Praja
	1.05.04.1.01.0020	Peningkatan kompetensi pejabat fungsional pemadam kebakaran dan analis kebakaran provinsi dan kabupaten/kota	Jumlah Dokumen Informasi Daerah (Kabupaten/Kota) Rawan Kebakaran dan Peta Rawan Kebakaran yang Sah dan Legal (Dokumen)		0.00	0.00	1.00		(KP3B Palima Serang, KOTA SERANG)	PENDAPATAN ASLI DAERAH (PAD)	Membangun Lingkungan Hidup, Meningkatkan Ketahanan Bencana, dan Perubahan Iklim		Aparatur	1.00	75.000.000,00	Satuan Polisi Pamong Praja

NO	KODE	URUSAN/BIDANG URUSAN/PROGRAM/KEGIATAN/ SUB KEGIATAN	INDIKATOR PROGRAM/KEGIATAN/SUB KEGIATAN	Target Akhir Periode RPJMD	REALISASI CAPAIAN RKPD TAHUN 2022	PRAKIRAAN CAPAIAN TARGET RKPD TAHUN 2023	CAPAIAN KINERJA DAN KERANGKA PENDANAAN						KELOMPOK SASARAN	PRAKIRAAN MAJU RENCANA TAHUN 2025		PERANGKAT DAERAH PENANGGUNG JAWAB
							TARGET 2024	PAGU INDIKATIF (Rp)	LOKASI	SUMBER DANA	PRIORITAS			TARGET	PAGU INDIKATIF (Rp)	
							8	9	10	11	NASIONAL	DAERAH		15	16	
1	2	3	4	5	6	7	8	9	10	11	12	13	14	15	16	17
1.05.04.1.01.0022		Penyediaan Informasi Daerah Rawan Kebakaran dan Peta Rawan Kebakaran Kabupaten/Kota	Jumlah laporan hasil kegiatan peningkatan kompetensi pejabat fungsional pemadam kebakaran dan analisis kebakaran provinsi dan kabupaten/kota (laporan)	0.00	1.00	1.00	1.00		(KP3B Palma Serang, KOTA SERANG)	PENDAPATAN ASLI DAERAH (PAD)	Membangun Lingkungan Hidup, Meningkatkan Ketahanan Bencana, dan Perubahan Iklim		Aparatur	1.00		Satuan Polisi Pamong Praja
1.05.04.1.01.0023		Pembinaan Aparatur Pemadam Kebakaran dan Penyelamatan Provinsi dan Kabupaten/Kota	Jumlah Dokumen Informasi Daerah (Kabupaten/Kota) Rawan Kebakaran dan Peta Rawan Kebakaran yang Sah dan Legal (Dokumen)	0.00	0.00	1.00	1.00	50.000.000,00	(KP3B Palma Serang, KOTA SERANG)	PENDAPATAN ASLI DAERAH (PAD)	Membangun Lingkungan Hidup, Meningkatkan Ketahanan Bencana, dan Perubahan Iklim		Aparatur dan Masyarakat	1.00		Satuan Polisi Pamong Praja
1.05.04.1.01.0024		Sosialisasi, Komunikasi, Informasi dan Edukasi kepada Pemangku Kepentingan dan Masyarakat Terkait Pencegahan, Peningkatan, Penyelamatan Kebakaran dan Penyelamatan Non Kebakaran	Jumlah Laporan Hasil Pelaksanaan Sosialisasi, Komunikasi, Informasi dan Edukasi kepada Pemangku Kepentingan dan Masyarakat Terkait Pencegahan, Peningkatan, Penyelamatan Kebakaran dan Penyelamatan Non Kebakaran (Dokumen)	1.00	1.00	1.00	1.00	50.000.000,00	(Kabupaten/Kota wilayah Provinsi Banten, BANTEN)	PENDAPATAN ASLI DAERAH (PAD)	Membangun Lingkungan Hidup, Meningkatkan Ketahanan Bencana, dan Perubahan Iklim		Masyarakat	1.00		Satuan Polisi Pamong Praja
1.05.04.1.01.0025		Penyelenggaraan Sistem Informasi dan Pelaporan Kebakaran dan Penyelamatan Secara Terintegrasi	Jumlah Kabupaten/Kota yang Sistem Komunikasi dan Informasi Kebakaran dan Penyelamatan (SIKIP) nya Terintegrasi dengan Provinsi (Kabupaten/Kota)	1.00	1.00	1.00	1.00		(Kabupaten/Kota Wilayah Provinsi Banten, BANTEN)	PENDAPATAN ASLI DAERAH (PAD)	Membangun Lingkungan Hidup, Meningkatkan Ketahanan Bencana, dan Perubahan Iklim		Aparatur	5.00		Satuan Polisi Pamong Praja
1.05.04.1.01.0026		Pengadaan Sarana dan Prasarana Pencarian dan Pertolongan Terhadap Kondisi Membahayakan Manusia/Penyelamatan dan Evakuasi									Membangun Lingkungan Hidup, Meningkatkan Ketahanan Bencana, dan Perubahan Iklim				150.000.000,00	Satuan Polisi Pamong Praja

NO	KODE	URUSAN/BIDANG URUSAN/PROGRAM/KEGIATAN/ SUB KEGIATAN	URUSAN/BIDANG URUSAN/PROGRAM/KEGIATAN/ SUB KEGIATAN	INDIKATOR PROGRAM/KEGIATAN/SUB KEGIATAN	Target Akhir Periode RPJMD	REALISASI CAPAIAN RKPD TAHUN 2022	PRAKIRAAN CAPAIAN TARGET RKPD TAHUN 2023	CAPAIAN KINERJA DAN KERANGKA PENDANAAN				PRAKIRAAN MAJU RENCANA TAHUN 2025			PERANGKAT DAERAH PENANGGUNG JAWAB	
								TARGET 2024	PAGU INDIKATIF (Rp)	LOKASI	SUMBER DANA	NASIONAL	PRIORITAS DAERAH	KELOMPOK SASARAN		TARGET
1	2	3	4	5	6	7	8	9	10	11	12	13	14	15	16	17
1.05.04.1.01.0027		Jumlah Sarana dan Prasarana untuk Pencarian dan Pertolongan terhadap Kondisi Membahayakan Manusia/ Penyelamatan dan Evakuasi (Unit)	Jumlah Sarana dan Prasarana yang Tersedia untuk Pencegahan dan Penanggulangan Kebakaran, serta Alat Pelindung diri sesuai Standar Teknis Terkait (Unit)	1.00	1.00	1.00	1.00		(KP3B Palma Serang, KOTA SERANG)	PENDAPATAN ASLI DAERAH (PAD)	Membangun Lingkungan Hidup, Meningkatkan Ketahanan Bencana, dan Perubahan Iklim		Aparatur	1.00		Satuan Polisi Pamong Praja
1.05.04.1.02		Pembinaan dan Pengawasan Pencegahan, Penanggulangan, Penyelamatan Kebakaran dan Penyelamatan Non Kebakaran	Persentase Jumlah Laporan Pembinaan dan Pengawasan Pencegahan, Penanggulangan, Penyelamatan Kebakaran dan Penyelamatan Non Kebakaran (%)	1.00	100.000		150.000.000,00				Meningkatkan Kualitas Reformasi Birokrasi dan Tata Kelola Pemerintahan				200.000.000,00	Satuan Polisi Pamong Praja
1.05.04.1.02.0002		Pembinaan dan Pengawasan Pencegahan, Penanggulangan, Penyelamatan Kebakaran dan Penyelamatan Non Kebakaran	Jumlah Laporan Hasil Pengawasan Penyelenggaraan Pencegahan, Penanggulangan, Penyelamatan Kebakaran dan Penyelamatan Non Kebakaran (Laporan)	1.00	1.00	1.00	75.000.000,00		(Kabupaten/Kota Wilayah Provinsi Banten, BANTEN)	PENDAPATAN ASLI DAERAH (PAD)	Membangun Lingkungan Hidup, Meningkatkan Ketahanan Bencana, dan Perubahan Iklim		Aparatur	1.00		Satuan Polisi Pamong Praja
1.05.04.1.02.0004		Pembinaan dan Pengawasan Pencegahan, Penanggulangan, Penyelamatan Kebakaran dan Penyelamatan Non Kebakaran	Jumlah Laporan Hasil Pembinaan Penyelenggaraan Pencegahan, Penanggulangan, Penyelamatan Kebakaran dan Penyelamatan Non Kebakaran (Laporan)	1.00	1.00	1.00	75.000.000,00		(Kabupaten/Kota di Provinsi Banten, BANTEN)	PENDAPATAN ASLI DAERAH (PAD)	Membangun Lingkungan Hidup, Meningkatkan Ketahanan Bencana, dan Perubahan Iklim		Aparatur	1.00		Satuan Polisi Pamong Praja
4.	1.05.01	PROGRAM PENUNJANG URUSAN PEMERINTAHAN DAERAH PROVINSI			21.774.788.900,00										26.358.300.000,00	Badan Penanggulangan Bencana Daerah

NO	KODE	URUSAN/BIDANG URUSAN/PROGRAM/KEGIATAN/ SUB KEGIATAN	INDIKATOR PROGRAM/KEGIATAN/SUB KEGIATAN	Target Akhir Periode RPJMD	REALISASI CAPAIAN RKPD TAHUN 2022	PRAKIRAAN CAPAIAN TARGET RKPD TAHUN 2023	CAPAIAN KINERJA DAN KERANGKA PENDANAAN						PRAKIRAAN MAJU RENCANA TAHUN 2025			PERANGKAT DAERAH PENANGGUNG JAWAB
							TARGET 2024	PAGU INDIKATIF (Rp)	LOKASI	SUMBER DANA	NASIONAL	DAERAH	KELOMPOK SASARAN	TARGET	PAGU INDIKATIF (Rp)	
1	2	3	4	5	6	7	8	9	10	11	12	13	14	15	16	17
1.05.01.1.01		Perencanaan, Penganggaran, dan Evaluasi Kinerja Perangkat Daerah	Persentase Ketercapaian dari Seluruh Kegiatan pada Program Penunjang Urusan Pemerintahan Daerah Provinsi (%)			100.000										Badan Penanggulangan Bencana Daerah
1.05.01.1.01.0001		Penyusunan Dokumen Perencanaan Perangkat Daerah	Persentase Ketercapaian Kegiatan Perencanaan, Penganggaran, dan Evaluasi Kinerja Perangkat Daerah (%)			100.000		355.000.000,00				Meningkatkan Kualitas Reformasi Birokrasi dan Tata Kelola Pemerintahan			355.000.000,00	Badan Penanggulangan Bencana Daerah
1.05.01.1.01.0002		Koordinasi dan Penyusunan Dokumen RKA- SKPD	Jumlah Dokumen Perencanaan Perangkat Daerah (Dokumen)		9	2	2	10.000.000,00	(Kantor BPBD Provinsi Banten, Kota Serang, Cipocok Jaya, Banjar Agung, BANTEN)	PENDAPATAN ASLI DAERAH (PAD)			Aparatur BPBD Provinsi, Aparatur BPBD Kab/Kota, Stakeholder Lainnya di Provinsi Banten	2		Badan Penanggulangan Bencana Daerah
1.05.01.1.01.0003		Koordinasi dan Penyusunan Dokumen Perubahan RKA- SKPD	Jumlah Dokumen RKA-SKPD dan Laporan Hasil Koordinasi Penyusunan Dokumen RKA- SKPD (Dokumen)		1	2	2	10.000.000,00	(Kantor BPBD Provinsi Banten, Kota Serang, Cipocok Jaya, Banjar Agung, BANTEN)	PENDAPATAN ASLI DAERAH (PAD)			Aparatur BPBD Provinsi Banten	2		Badan Penanggulangan Bencana Daerah
1.05.01.1.01.0004		Koordinasi dan Penyusunan DPA-SKPD	Jumlah Dokumen Perubahan RKA-SKPD dan Laporan Hasil Koordinasi Penyusunan Dokumen Perubahan RKA-SKPD (Dokumen)		1	2	2	10.000.000,00	(Kantor BPBD Provinsi Banten, Kota Serang, Cipocok Jaya, Banjar Agung, BANTEN)	PENDAPATAN ASLI DAERAH (PAD)			Aparatur BPBD Provinsi Banten	2		Badan Penanggulangan Bencana Daerah
1.05.01.1.01.0005		Koordinasi dan Penyusunan Perubahan DPA- SKPD	Jumlah Dokumen Perubahan DPA-SKPD dan Laporan Hasil Koordinasi Penyusunan Dokumen DPA-SKPD (Dokumen)		1	2	2	10.000.000,00	(Kantor BPBD Provinsi Banten, Kota Serang, Cipocok Jaya, Banjar Agung, BANTEN)	PENDAPATAN ASLI DAERAH (PAD)			Aparatur BPBD Provinsi Banten	2		Badan Penanggulangan Bencana Daerah
1.05.01.1.01.0006		Koordinasi dan Penyusunan Laporan Capaian Kinerja dan Ikhtisar Realisasi Kinerja SKPD	Jumlah Dokumen Perubahan DPA-SKPD dan Laporan Hasil Koordinasi Penyusunan Dokumen Perubahan DPA-SKPD (Dokumen)		1	2	2	10.000.000,00	(Kantor BPBD Provinsi Banten, Kota Serang, Cipocok Jaya, Banjar Agung, BANTEN)	PENDAPATAN ASLI DAERAH (PAD)			Aparatur BPBD Provinsi Banten	2		Badan Penanggulangan Bencana Daerah

NO	KODE	URUSAN/BIDANG URUSAN/PROGRAM/KEGIATAN/ SUB KEGIATAN	INDIKATOR PROGRAM/KEGIATAN/SUB KEGIATAN	Target Akhir Periode RPJMD	REALISASI CAPAIAN RKPD TAHUN 2022	PRAKIRAAN CAPAIAN TARGET RKPD TAHUN 2023	CAPAIAN KINERJA DAN KERANGKA PENDANAAN				KELOMPOK SASARAN		PRAKIRAAN MAJU RENCANA TAHUN 2025		PERANGKAT DAERAH PENANGGUNG JAWAB	
							TARGET 2024	PAGU INDIKATIF (Rp)	LOKASI	SUMBER DANA	NASIONAL	PRIORITAS DAERAH	TARGET	PAGU INDIKATIF (Rp)		
1	2	3	4	5	6	7	8	9	10	11	12	13	14	15	16	17
	1.05.01.1.01.0007	Evaluasi Kinerja Perangkat Daerah	Jumlah Laporan Capaian Kinerja dan Ikhtisar Realisasi Kinerja SKPD dan Laporan Hasil Koordinasi Penyusunan Laporan Capaian Kinerja dan Ikhtisar Realisasi Kinerja SKPD (Laporan)	12	12	12	12	50.000.000,00	(Kantor BPBD Provinsi Banten, Kota Serang, Cipocok Jaya, Banjar Agung, BANTEN)	PENDAPATAN ASLI DAERAH (PAD)			Aparatur BPBD Provinsi Banten	12		Badan Penanggulangan Bencana Daerah
	1.05.01.1.02	Administrasi Keuangan Perangkat Daerah	Jumlah Laporan Evaluasi Kinerja Perangkat Daerah (Laporan)	3	4	4	100.000	13.835.245.000,00	(Kantor BPBD Provinsi Banten, Kota Serang, Cipocok Jaya, Banjar Agung, BANTEN)	PENDAPATAN ASLI DAERAH (PAD)		Meningkatkan Kualitas Reformasi Birokrasi dan Tata Kelola Pemerintahan	Aparatur BPBD Provinsi Banten	5	50.000.000,00	Badan Penanggulangan Bencana Daerah
	1.05.01.1.02.0001	Penyediaan Gaji dan Tunjangan ASN	Persentase Ketercapaian Kegiatan Administrasi Keuangan perangkat daerah (%)		46	46	100.000	13.219.000.000,00	(Kantor BPBD Provinsi Banten, Kota Serang, Cipocok Jaya, Banjar Agung, BANTEN)	PENDAPATAN ASLI DAERAH (PAD), Dana Transfer Umum-Dana Alokasi Umum			Aparatur BPBD Provinsi Banten	44	14.769.800.000,00	Badan Penanggulangan Bencana Daerah
	1.05.01.1.02.0002	Penyediaan Administrasi Pelaksanaan Tugas ASN	Jumlah Orang yang Menerima Gaji dan Tunjangan ASN (Orang/ Bulan)		12	12		556.245.000,00	(Kantor BPBD Provinsi Banten, Kota Serang, Cipocok Jaya, Banjar Agung, BANTEN)	PENDAPATAN ASLI DAERAH (PAD)			Aparatur BPBD Provinsi Banten	12	700.000.000,00	Badan Penanggulangan Bencana Daerah
	1.05.01.1.02.0003	Pelaksanaan Penatausahaan dan Pengujian/Verifikasi Keuangan SKPD	Jumlah Dokumen Hasil Penyediaan Administrasi Pelaksanaan Tugas ASN (Dokumen)	12	12	12	12	6.000.000,00	(Kantor BPBD Provinsi Banten, Kota Serang, Cipocok Jaya, Banjar Agung, BANTEN)	PENDAPATAN ASLI DAERAH (PAD)			Aparatur BPBD Provinsi Banten	12	6.000.000,00	Badan Penanggulangan Bencana Daerah
	1.05.01.1.02.0004	Koordinasi dan Pelaksanaan Akuntansi SKPD	Jumlah Dokumen Penatausahaan dan Pengujian/Verifikasi Keuangan SKPD (Dokumen)	1	12	12	12	6.000.000,00	(Kantor BPBD Provinsi Banten, Kota Serang, Cipocok Jaya, Banjar Agung, BANTEN)	PENDAPATAN ASLI DAERAH (PAD)			Aparatur BPBD Provinsi Banten	12	6.000.000,00	Badan Penanggulangan Bencana Daerah
	1.05.01.1.02.0005	Koordinasi dan Penyusunan Laporan Keuangan Akhir Tahun SKPD	Jumlah Dokumen Hasil Koordinasi dan Pelaksanaan Akuntansi SKPD (Dokumen)	0	12	12	12	6.000.000,00	(Kantor BPBD Provinsi Banten, Kota Serang, Cipocok Jaya, Banjar Agung, BANTEN)	PENDAPATAN ASLI DAERAH (PAD)			Aparatur BPBD Provinsi Banten	12	6.000.000,00	Badan Penanggulangan Bencana Daerah

NO	KODE	URUSAN/BIDANG URUSAN/PROGRAM/KEGIATAN/ SUB KEGIATAN	INDIKATOR PROGRAM/KEGIATAN/SUB KEGIATAN	Target Akhir Periode RPJMD	REALISASI CAPAIAN RKPD TAHUN 2022	PRAKIRAAN CAPAIAN TARGET RKPD TAHUN 2023	CAPAIAN KINERJA DAN KERANGKA PENDANAAN				PRAKIRAAN MAJU RENCANA TAHUN 2025		PERANGKAT DAERAH PENANGGUNG JAWAB			
							TARGET 2024	PAGU INDIKATIF (Rp)	LOKASI	SUMBER DANA	PRIORITAS NASIONAL	PRIORITAS DAERAH		TARGET	PAGU INDIKATIF (Rp)	KELOMPOK SASARAN
1	2	3	4	5	6	7	8	9	10	11	12	13	14	15	16	17
	1.05.01.1.02.0006	Pengelolaan dan Penyediaan Bahan Tanggapan Pemeriksaan	Jumlah Laporan Keuangan Akhir Tahun SKPD dan Laporan Hasil Koordinasi Penyusunan Laporan Keuangan Akhir Tahun SKPD (Laporan)	1	1	1	1	6.000.000,00	(Kantor BPBD Provinsi Banten, Kota Serang, Cipocok Jaya, Banjar Agung, BANTEN)	PENDAPATAN ASLI DAERAH (PAD)			Aparatur BPBD Provinsi Banten	1	6.000.000,00	Badan Penanggulangan Bencana Daerah
	1.05.01.1.02.0007	Koordinasi dan Penyusunan Laporan Keuangan Bulanan/ Triwulanan/Semesteran SKPD	Jumlah Dokumen Bahan Tanggapan Pemeriksaan dan Tindak Lanjut (Dokumen)	1	1	1	1	30.000.000,00	(Kantor BPBD Provinsi Banten, Kota Serang, Cipocok Jaya, Banjar Agung, BANTEN)	PENDAPATAN ASLI DAERAH (PAD)			Aparatur BPBD Provinsi Banten	1	30.000.000,00	Badan Penanggulangan Bencana Daerah
	1.05.01.1.02.0008	Penyusunan Pelaporan dan Analisis Prognosis Realisasi Anggaran	Jumlah Laporan Keuangan Bulanan/ Triwulanan/Semesteran SKPD dan Laporan Koordinasi Penyusunan Laporan Keuangan Bulanan/Triwulanan/Semesteran SKPD (Laporan)	1	12	18	18	6.000.000,00	(Kantor BPBD Provinsi Banten, Kota Serang, Cipocok Jaya, Banjar Agung, BANTEN)	PENDAPATAN ASLI DAERAH (PAD)			Aparatur BPBD Provinsi Banten	18	6.000.000,00	Badan Penanggulangan Bencana Daerah
	1.05.01.1.03	Administrasi Barang Milik Daerah pada Perangkat Daerah	Jumlah Dokumen Pelaporan dan Analisis Prognosis Realisasi Anggaran (Dokumen)	1	1	1	1	2.400.000,00	(Kantor BPBD Provinsi Banten, Kota Serang, Cipocok Jaya, Banjar Agung, BANTEN)	PENDAPATAN ASLI DAERAH (PAD)			Aparatur BPBD Provinsi Banten	1	50.000.000,00	Badan Penanggulangan Bencana Daerah
	1.05.01.1.03.0001	Penyusunan Perencanaan Kebutuhan Barang Milik Daerah SKPD	Persentase Ketercapaian Kegiatan Administrasi Barang Milik Daerah pada Perangkat Daerah (%)	100.000				2.400.000,00				Meningkatkan Kualitas Reformasi Birokrasi dan Tata Kelola Pemerintahan		2	50.000.000,00	Badan Penanggulangan Bencana Daerah
	1.05.01.1.05	Administrasi Kepegawaian Perangkat Daerah	Jumlah Rencana Kebutuhan Barang Milik Daerah SKPD (Dokumen)	2	0	2	2	42.400.000,00	(Kantor BPBD Provinsi Banten, Kota Serang, Cipocok Jaya, Banjar Agung, BANTEN)	PENDAPATAN ASLI DAERAH (PAD)			Aparatur BPBD Provinsi Banten	2	125.000.000,00	Badan Penanggulangan Bencana Daerah
	1.05.01.1.05.0005	Monitoring, Evaluasi, dan Penilaian Kinerja Pegawai	Persentase Ketercapaian Kegiatan Administrasi Kepegawaian perangkat daerah (%)	100.000				2.400.000,00				Meningkatkan Kualitas Reformasi Birokrasi dan Tata Kelola Pemerintahan			25.000.000,00	Badan Penanggulangan Bencana Daerah

NO	KODE	URUSAN/BIDANG URUSAN/PROGRAM/KEGIATAN/ SUB KEGIATAN	INDIKATOR PROGRAM/KEGIATAN/SUB KEGIATAN	Target Akhir Periode RPJMD	REALISASI CAPAIAN RKPD TAHUN 2022	PRAKIRAAN CAPAIAN TARGET RKPD TAHUN 2023	CAPAIAN KINERJA DAN KERANGKA PENDANAAN				KELOMPOK SASARAN		PRAKIRAAN MAJU RENCANA TAHUN 2025		PERANGKAT DAERAH PENANGGUNG JAWAB	
							TARGET 2024	PAGU INDIKATIF (Rp)	LOKASI	SUMBER DANA	NASIONAL	DAERAH	TARGET	PAGU INDIKATIF (Rp)		
1	2	3	4	5	6	7	8	9	10	11	12	13	14	15	16	17
	1.05.01.1.05.0009	Pendidikan dan Pelatihan Pegawai Berdasarkan Tugas dan Fungsi	Jumlah Dokumen Monitoring, Evaluasi, dan Penilaian Kinerja Pegawai (Dokumen) Jumlah Pegawai Berdasarkan Tugas dan Fungsi yang Mengikuti Pendidikan dan Pelatihan (Orang)	0	12	12	12	40.000.000,00	(Kantor BPBD Provinsi Banten, Kota Serang, Cipocok Jaya, Banjar Agung, BANTEN)	PENDAPATAN ASLI DAERAH (PAD)			Aparatur BPBD Provinsi Banten	12		Badan Penanggulangan Bencana Daerah
	1.05.01.1.06	Administrasi Umum Perangkat Daerah	Persentase Ketercapaian Kegiatan Administrasi Umum perangkat daerah (%)				100.000	627.827.000,00				Meningkatkan Kualitas Reformasi Birokrasi dan Tata Kelola Pemerintahan		10	1.090.500.000,00	Badan Penanggulangan Bencana Daerah
	1.05.01.1.06.0001	Penyediaan Komponen Instalasi Listrik/Penerangan Bangunan Kantor	Jumlah Paket Komponen Instalasi Listrik/Penerangan Bangunan Kantor yang Disediakan (Paket)	1	1	1		25.000.000,00	(Kantor BPBD Provinsi Banten, Kota Serang, Cipocok Jaya, Banjar Agung, BANTEN)	PENDAPATAN ASLI DAERAH (PAD)			Aparatur BPBD Provinsi Banten	1	50.000.000,00	Badan Penanggulangan Bencana Daerah
	1.05.01.1.06.0002	Penyediaan Peralatan dan Perlengkapan Kantor	Jumlah Paket Peralatan dan Perlengkapan Kantor yang Disediakan (Paket)	1	1	1		116.000.000,00	(Kantor BPBD Provinsi Banten, Kota Serang, Cipocok Jaya, Banjar Agung, BANTEN)	PENDAPATAN ASLI DAERAH (PAD)			Aparatur BPBD Provinsi Banten	1	200.000.000,00	Badan Penanggulangan Bencana Daerah
	1.05.01.1.06.0003	Penyediaan Peralatan Rumah Tangga	Jumlah Paket Peralatan Rumah Tangga yang Disediakan (Paket)	1	1	1		27.927.000,00	(Kantor BPBD Provinsi Banten, Kota Serang, Cipocok Jaya, Banjar Agung, BANTEN)	PENDAPATAN ASLI DAERAH (PAD)			Aparatur BPBD Provinsi Banten	1	35.000.000,00	Badan Penanggulangan Bencana Daerah
	1.05.01.1.06.0004	Penyediaan Bahan Logistik Kantor	Jumlah Paket Bahan Logistik Kantor yang Disediakan (Paket)	1	1	1		231.500.000,00	(Kantor BPBD Provinsi Banten, Kota Serang, Cipocok Jaya, Banjar Agung, BANTEN)	PENDAPATAN ASLI DAERAH (PAD)			Aparatur BPBD Provinsi Banten	1	135.500.000,00	Badan Penanggulangan Bencana Daerah
	1.05.01.1.06.0005	Penyediaan Barang Cetak dan Penggandaan	Jumlah Paket Barang Cetak dan Penggandaan yang Disediakan (Paket)	1	1	1		50.000.000,00	(Kantor BPBD Provinsi Banten, Kota Serang, Cipocok Jaya, Banjar Agung, BANTEN)	PENDAPATAN ASLI DAERAH (PAD)			Aparatur BPBD Provinsi Banten	1	100.000.000,00	Badan Penanggulangan Bencana Daerah
	1.05.01.1.06.0008	Fasilitasi Kunjungan Tamu						25.000.000,00					Aparatur BPBD Provinsi Banten		50.000.000,00	Badan Penanggulangan Bencana Daerah

NO	KODE	URUSAN/BIDANG URUSAN/PROGRAM/KEGIATAN/ SUB KEGIATAN	INDIKATOR PROGRAM/KEGIATAN/SUB KEGIATAN	Target Akhir Periode RPJMD	REALISASI CAPAIAN RKPD TAHUN 2022	PRAKIRAAN CAPAIAN TARGET RKPD TAHUN 2023	CAPAIAN KINERJA DAN KERANGKA PENDANAAN						KELOMPOK SASARAN	PRAKIRAAN MAJU RENCANA TAHUN 2025		PERANGKAT DAERAH PENANGGUNG JAWAB
							TARGET 2024	PAGU INDIKATIF (Rp)	LOKASI	SUMBER DANA	NASIONAL	DAERAH		TARGET	PAGU INDIKATIF (Rp)	
1	2	3	4	5	6	7	8	9	10	11	12	13	14	15	16	17
1.05.01.1.06.0009		Penyelenggaraan Rapat Koordinasi dan Konsultasi SKPD	Jumlah Laporan Fasilitas Kunjungan Tamu (Laporan)	0	1	1	1	150.000.000,00	(Kantor BPBD Provinsi Banten, Kota Serang, Cipocok Jaya, Banjar Agung, BANTEN)	PENDAPATAN ASLI DAERAH (PAD)			Aparatur BPBD Provinsi Banten	1		Badan Penanggulangan Bencana Daerah
1.05.01.1.06.0011		Dukungan Pelaksanaan Sistem Pemerintahan Berbasis Elektronik pada SKPD	Jumlah Laporan Penyelenggaraan Rapat Koordinasi dan Konsultasi SKPD (Laporan)	12	1	1	1	2.400.000,00	(Kantor BPBD Provinsi Banten, Kota Serang, Cipocok Jaya, Banjar Agung, BANTEN)	PENDAPATAN ASLI DAERAH (PAD)			Aparatur BPBD Provinsi Banten	1		Badan Penanggulangan Bencana Daerah
1.05.01.1.07		Pengadaan Barang Milik Daerah Penunjang Urusan Pemerintahan Daerah	Jumlah Dokumen Dukungan Pelaksanaan Sistem Pemerintahan Berbasis Elektronik pada SKPD (Dokumen)	0	1	1	1	10.000.000,00	(Kantor BPBD Provinsi Banten, Kota Serang, Cipocok Jaya, Banjar Agung, BANTEN)	PENDAPATAN ASLI DAERAH (PAD)		Meningkatkan Kualitas Reformasi Birokrasi dan Tata Kelola Pemerintahan	Aparatur BPBD Provinsi Banten	1		Badan Penanggulangan Bencana Daerah
1.05.01.1.07.0005		Pengadaan Mebel	Persentase Ketercapaian Kegiatan Pengadaan Barang Milik Daerah Penunjang Urusan Pemerintahan Daerah (%)	100.000			100.000	10.000.000,00		PENDAPATAN ASLI DAERAH (PAD)			Aparatur BPBD Provinsi Banten	1		Badan Penanggulangan Bencana Daerah
1.05.01.1.08		Penyediaan Jasa Penunjang Urusan Pemerintahan Daerah	Jumlah Paket Mebel yang Disediakan (Paket)		1	1	1	5.715.483.200,00	(Kantor BPBD Provinsi Banten, Kota Serang, Cipocok Jaya, Banjar Agung, BANTEN)			Meningkatkan Kualitas Reformasi Birokrasi dan Tata Kelola Pemerintahan			6.533.000.000,00	Badan Penanggulangan Bencana Daerah
1.05.01.1.08.0001		Penyediaan Jasa Surat Menyurat	Persentase Ketercapaian Kegiatan Penyediaan Jasa Penunjang Urusan Pemerintahan Daerah (%)	100.000			100.000	3.000.000,00								Badan Penanggulangan Bencana Daerah
1.05.01.1.08.0002		Penyediaan Jasa Komunikasi, Sumber Daya Air dan Listrik	Jumlah Laporan Penyediaan Jasa Surat Menyurat (Laporan)	0	12	12	12	500.000.000,00	(Kantor BPBD Provinsi Banten, Kota Serang, Cipocok Jaya, Banjar Agung, BANTEN)	PENDAPATAN ASLI DAERAH (PAD)			Aparatur BPBD Provinsi Banten	12		Badan Penanggulangan Bencana Daerah
			Jumlah Laporan Penyediaan Jasa Komunikasi, Sumber Daya Air dan Listrik yang Disediakan (Laporan)	12	12	12	12	1.000.000.000,00	(Kantor BPBD Provinsi Banten, Kota Serang, Cipocok Jaya, Banjar Agung, BANTEN)	PENDAPATAN ASLI DAERAH (PAD)			Aparatur BPBD Provinsi Banten	12		Badan Penanggulangan Bencana Daerah

NO	KODE	URUSAN/BIDANG URUSAN/PROGRAM/KEGIATAN/ SUB KEGIATAN	INDIKATOR PROGRAM/KEGIATAN/SUB KEGIATAN	Target Akhir Periode RPJMD	REALISASI CAPAIAN RKPD TAHUN 2022	PRAKIRAAN CAPAIAN TARGET RKPD TAHUN 2023	CAPAIAN KINERJA DAN KERANGKA PENDANAAN						KELOMPOK SASARAN	PRAKIRAAN MAJU RENCANA TAHUN 2025		PERANGKAT DAERAH PENANGGUNG JAWAB	
							TARGET 2024	PAGU INDIKATIF (Rp)	LOKASI	SUMBER DANA	NASIONAL	DAERAH		TARGET	PAGU INDIKATIF (Rp)		
1	1.05.01.1.08.0003	Penyediaan Jasa Perawatan dan Perengkapan Kantor	Jumlah Laporan Penyediaan Jasa Perawatan dan Perengkapan Kantor yang Disediakan (Laporan)	5	12	12	8	112.483.200,00	10	11	12	13	14	15	16	17	Badan Penanggulangan Bencana Daerah
	1.05.01.1.08.0004	Penyediaan Jasa Pelayanan Umum Kantor	Jumlah Laporan Penyediaan Jasa Pelayanan Umum Kantor yang Disediakan (Laporan)		12	12	12	5.100.000.000,00	(Kantor BPBD Provinsi Banten, Kota Serang, Cipocok Jaya, Banjar Agung, BANTEN)	PENDAPATAN ASLI DAERAH (PAD)			12	12	5.400.000.000,00	Badan Penanggulangan Bencana Daerah	
	1.05.01.1.09	Pemeliharaan Barang Milik Daerah Penujangan Urusan Pemerintahan Daerah	Persentase Ketercapaian Kegiatan Pemeliharaan Barang Milik Daerah Penujangan Urusan Pemerintahan Daerah (%)				100,000	1.186.433.700,00				Meningkatkan Kualitas Reformasi Birokrasi dan Tata Kelola Pemerintahan			2.525.000.000,00	Badan Penanggulangan Bencana Daerah	
	1.05.01.1.09.0001	Penyediaan Jasa Pemeliharaan, Biaya Pemeliharaan dan Pajak Kendaraan Perorangan Dinas atau Kendaraan Dinas Jabatan	Jumlah Kendaraan Perorangan Dinas atau Kendaraan Dinas Jabatan yang Dipelihara dan Dibayarkan Pajaknya (Unit)		6	5	5	204.000.000,00	(Kantor BPBD Provinsi Banten, Kota Serang, Cipocok Jaya, Banjar Agung, BANTEN)	PENDAPATAN ASLI DAERAH (PAD)			5	5	500.000.000,00	Badan Penanggulangan Bencana Daerah	
	1.05.01.1.09.0002	Penyediaan Jasa Pemeliharaan, Biaya Pemeliharaan, Pajak dan Perizinan Kendaraan Dinas Operasional atau Lapangan	Jumlah Kendaraan Dinas Operasional atau Lapangan yang Dipelihara dan Dibayarkan Pajak dan Periznannya (Unit)		47	47	47	532.433.700,00	(Kantor BPBD Provinsi Banten, Kota Serang, Cipocok Jaya, Banjar Agung, BANTEN)	PENDAPATAN ASLI DAERAH (PAD)			47	47	1.325.000.000,00	Badan Penanggulangan Bencana Daerah	
	1.05.01.1.09.0006	Pemeliharaan Peralatan dan Mesin Lainnya	Jumlah Peralatan dan Mesin Lainnya yang Dipelihara (Unit)		99	99	99	350.000.000,00	(Kantor BPBD Provinsi Banten, Kota Serang, Cipocok Jaya, Banjar Agung, BANTEN)	PENDAPATAN ASLI DAERAH (PAD)			99	99	200.000.000,00	Badan Penanggulangan Bencana Daerah	
	1.05.01.1.09.0009	Pemeliharaan/Rehabilitasi Gedung Kantor dan Bangunan Lainnya	Jumlah Gedung Kantor dan Bangunan Lainnya yang Dipelihara/Direhabilitasi (Unit)		0	0	1	30.000.000,00	(Kantor BPBD Provinsi Banten, Kota Serang, Cipocok Jaya, Banjar Agung, BANTEN)	PENDAPATAN ASLI DAERAH (PAD)			1	1	175.000.000,00	Badan Penanggulangan Bencana Daerah	
	1.05.01.1.09.0010	Pemeliharaan/Rehabilitasi Sarana dan Prasarana Gedung Kantor atau Bangunan Lainnya	Jumlah Gedung Kantor dan Bangunan Lainnya yang Dipelihara/Direhabilitasi (Unit)		0	0	1	20.000.000,00	(Kantor BPBD Provinsi Banten, Kota Serang, Cipocok Jaya, Banjar Agung, BANTEN)	PENDAPATAN ASLI DAERAH (PAD)			1	1	175.000.000,00	Badan Penanggulangan Bencana Daerah	

NO	KODE	URUSAN/BIDANG URUSAN/PROGRAM/KEGIATAN/ SUB KEGIATAN	INDIKATOR PROGRAM/KEGIATAN/SUB KEGIATAN	Target Akhir Periode RPJMD	REALISASI CAPAIAN RKPD TAHUN 2022	PRAKIRAAN CAPAIAN TARGET RKPD TAHUN 2023	CAPAIAN KINERJA DAN KERANGKA PENDANAAN				KELOMPOK SASARAN		PRAKIRAAN MAJU RENCANA TAHUN 2025		PERANGKAT DAERAH PENANGGUNG JAWAB	
							TARGET 2024	PAGU INDIKATIF (Rp)	LOKASI	SUMBER DANA	NASIONAL	DAERAH	TARGET	PAGU INDIKATIF (Rp)		
1	2		4	5	6	7	8	9	10	11	12	13	14	15	16	17
			Jumlah Sarana dan Prasarana Gedung Kantor atau Bangunan Lainnya yang Dipelihara/Direhabilitasi (Unit)		2	2	1		(Kantor BPBD Provinsi Banten, Kota Serang, Cipocok Jaya, Banjar Agung, BANTEN)	PENDAPATAN ASLI DAERAH (PAD)			Aparatur BPBD Provinsi Banten	1		
	1.05.01.1.09.0011	Pemeliharaan/Rehabilitasi Sarana dan Prasarana Pendukung Gedung Kantor atau Bangunan Lainnya	Jumlah Sarana dan Prasarana Pendukung Gedung Kantor atau Bangunan Lainnya yang Dipelihara/Direhabilitasi (Unit)		1	1	1	50.000.000,00	(Kantor BPBD Provinsi Banten, Kota Serang, Cipocok Jaya, Banjar Agung, BANTEN)	PENDAPATAN ASLI DAERAH (PAD)			Aparatur BPBD Provinsi Banten	1	150.000.000,00	Badan Penanggulangan Bencana Daerah
5.	1.05.03	PROGRAM PENANGGULANGAN BENCANA	Persentase Penyelesaian Dokumen Kebencanaan Sampai Dengan Dinyatakan Sah/Legal (%) Persentase Penanganan Pra Bencana (%) Persentase Pendampingan Penanganan Tanggap Darurat Bencana (%) Persentase Pendampingan Penanganan Pasca Bencana (%)				100.000 100.000 100.000 100.000	10.300.000.000,00				Meningkatkan Kualitas Lingkungan Hidup, Ketahanan Bencana, dan Perubahan Iklim			28.731.697.000,00	Badan Penanggulangan Bencana Daerah
	1.05.03.1.01	Pelayanan Informasi Rawan Bencana Provinsi	Persentase Terlaksananya Pelayanan Informasi Rawan Bencana Provinsi (%)				100.000	600.000.000,00				Meningkatkan Kualitas Lingkungan Hidup, Ketahanan Bencana, dan Perubahan Iklim			2.500.000.000,00	Badan Penanggulangan Bencana Daerah
	1.05.03.1.01.0002	Sosialisasi, Komunikasi, Informasi dan Edukasi (KIE) Rawan Bencana Provinsi (Per Jenis Bencana)	Jumlah Orang yang Tersedia untuk Melaksanakan Sosialisasi KIE Rawan Bencana (Per Jenis Bencana) Lintas Kabupaten/Kota (Orang)		350	770	350	600.000.000,00	(Kota Serang, Kota Cilegon, Kota Tangerang, Kota Kabupaten Selatan, Kabupaten Serang, Kabupaten Pandeglang, Kabupaten Lebak dan Kabupaten Tangerang, BANTEN)	PENDAPATAN ASLI DAERAH (PAD)	Membangun Lingkungan Hidup, Meningkatkan Ketahanan Bencana, dan Perubahan Iklim		Aparatur Provinsi terkait Kebencanaan, Aparatur Kab/Kota terkait Kebencanaan, Relawan Kebencanaan, Perguruan Tinggi di Provinsi Banten	450	2.500.000.000,00	Badan Penanggulangan Bencana Daerah

NO	KODE	URUSAN/PROGRAM/KEGIATAN/ SUB KEGIATAN	INDIKATOR PROGRAM/KEGIATAN/SUB KEGIATAN	Target Akhir Periode RPJMD	REALISASI CAPAIAN RKPd TAHUN 2022	PRAKIRAAN CAPAIAN TARGET RKPd TAHUN 2023	CAPAIAN KINERJA DAN KERANGKA PENDANAAN						PRAKIRAAN MAJU RENCANA TAHUN 2025		PERANGKAT DAERAH PENANGGUNG JAWAB	
							TARGET 2024	PAGU INDIKATIF (Rp)	LOKASI	SUMBER DANA	NASIONAL	DAERAH	PRIORITAS	KELOMPOK SASARAN		TARGET
1	2	3	4	5	6	7	8	9	10	11	12	13	14	15	16	17
1.05.03.1.02	1.05.03.1.02.0012	Pelayanan Pencegahan dan Kesiapsiagaan Terhadap Bencana	Persentase Terlaksananya Pelayanan Pencegahan dan Kesiapsiagaan Terhadap Bencana (%)				100.000	2.900.000.000.000				Meningkatkan Kualitas Lingkungan Hidup, Ketahanan Bencana, dan Perubahan Iklim			11.900.000.000.000,00	Badan Penanggulangan Bencana Daerah
1.05.03.1.02	1.05.03.1.02.0013	Penguatan Kapasitas Kawasan untuk Pencegahan dan Kesiapsiagaan bencana	Jumlah laporan yang memuat kawasan rawan bencana (per jenis ancaman bencana) dan/atau kawasan-kawasan strategis Kabupaten/Kota yang memiliki mekanisme dan prosedur tetap kesiapsiagaan menghadapi bencana (Kawasan)		1	2	2	700.000.000.000	(Kota Serang, Kota Cilegon, Kota Tangerang, Kota Tangerang Selatan, Kabupaten Serang, Kabupaten Pandeglang, Kabupaten Lebak dan Kabupaten Tangerang, BANTEN)	PENDAPATAN ASLI DAERAH (PAD)	Membangun Lingkungan Hidup, Meningkatkan Ketahanan Bencana, dan Perubahan Iklim		Kawasan Strategis Provinsi, Kawasan Pariwisata, Kawasan Industri, Kawasan Ekonomi Khusus di Provinsi Banten	2	1.500.000.000.000,00	Badan Penanggulangan Bencana Daerah
1.05.03.1.02	1.05.03.1.02.0014	Pengendalian Operasi dan Penyediaan Sarana Prasarana Kesiapsiagaan Terhadap Bencana	Dokumen Sistem Komando Penanganan Darurat Bencana (SKPDB) dengan proses bisnis dan prosedur tetap yang diadopsikan dan mendapatkan dukungan penyediaan sarana prasarana kesiapsiagaan terhadap bencana (Dokumen)		1	6	1	200.000.000.000	(Kota Serang, Kota Cilegon, Kota Tangerang, Kota Tangerang Selatan, Kabupaten Pandeglang, Kabupaten Lebak dan Kabupaten Tangerang, BANTEN)	PENDAPATAN ASLI DAERAH (PAD)	Membangun Lingkungan Hidup, Meningkatkan Ketahanan Bencana, dan Perubahan Iklim		Aparatur Provinsi terkait Kebencanaan, Aparatur Kab/Kota terkait Kebencanaan, TNI, POLRI, Relawan Kebencanaan di Provinsi Banten	1	2.300.000.000.000,00	Badan Penanggulangan Bencana Daerah
1.05.03.1.02	1.05.03.1.02.0015	Pembangunan Kapasitas Tim Reaksi Cepat (TRC) Bencana	Jumlah personil TRC tingkat Provinsi yang memiliki sertifikasi kompetensi untuk penanganan awal darurat bencana (Orang)		100	240	100	150.000.000.000	(Kota Serang, Kota Cilegon, Kota Tangerang, Kota Tangerang Selatan, Kabupaten Serang, Kabupaten Pandeglang, Kabupaten Lebak dan Kabupaten Tangerang, BANTEN)	PENDAPATAN ASLI DAERAH (PAD)	Membangun Lingkungan Hidup, Meningkatkan Ketahanan Bencana, dan Perubahan Iklim		Aparatur terkait Kebencanaan di Provinsi Banten	100	1.000.000.000.000,00	Badan Penanggulangan Bencana Daerah
1.05.03.1.02	1.05.03.1.02.0016	Pelatihan Pencegahan dan Mitigasi Bencana						300.000.000.000			Membangun Lingkungan Hidup, Meningkatkan Ketahanan Bencana, dan Perubahan Iklim				2.500.000.000.000,00	Badan Penanggulangan Bencana Daerah

NO	KODE	URUSAN/BIDANG URUSAN/PROGRAM/KEGIATAN/ SUB KEGIATAN	INDIKATOR PROGRAM/KEGIATAN/SUB KEGIATAN	Target Akhir Periode RPJMD	REALISASI CAPAIAN RKPD TAHUN 2022	PRAKIRAAN CAPAIAN TARGET RKPD TAHUN 2023	CAPAIAN KINERJA DAN KERANGKA PENDANAAN						KELOMPOK SASARAN	PRAKIRAAN MAJU RENCANA TAHUN 2025		PERANGKAT DAERAH PENANGGUNG JAWAB
							TARGET 2024	PAGU INDIKATIF (Rp)	LOKASI	SUMBER DANA	NASIONAL	DAERAH		PRIORITAS	TARGET	
1	2	3	4	5	6	7	8	9	10	11	12	13	14	15	16	17
			Jumlah warga negara termasuk kelompok rentan dan aparaturnya di kawasan risiko bencana tinggi lintas Kabupaten/Kota yang meningkatkan kemampuan dan ketampilannya dalam pencegahan dan mitigasi bencana (Orang)	250	1040	450	(Kota Serang, Kota Cilegon, Kota Tangerang, Kota Tangerang Selatan, Kabupaten Serang, Kabupaten Pandeglang, Kabupaten Lebak dan Kabupaten Tangerang, BANTEN)	PENDAPATAN ASLI DAERAH (PAD)		Membangun Lingkungan Hidup, Meningkatkan Ketahanan Bencana, dan Perubahan Iklim		Aparatur Tingkat Provinsi, Aparatur Kab/Kota, Relawan Kebencanaan Provinsi Banten	500			
	1.05.03.1.02.0017	Penyusunan Rencana Kontinjensi	Jumlah Dokumen Rencana Kontinjensi Yang Sah dan Legal (Per Jenis Ancaman) Bencana Prioritas (Dokumen)	0	2	1	(Kantor BPBD Provinsi Banten, Kota Serang, Cipocok Jaya, Banjar Agung, BANTEN)	PENDAPATAN ASLI DAERAH (PAD)		Membangun Lingkungan Hidup, Meningkatkan Ketahanan Bencana, dan Perubahan Iklim		Pemerintah Daerah Provinsi Banten, Pemerintah Daerah Kabupaten/Kota se Provinsi Banten dan Stakeholder lainnya	1	500.000.000,00		Badan Penanggulangan Bencana Daerah
	1.05.03.1.02.0019	Gladi Kesiapsiagaan Terhadap Bencana	Jumlah warga negara dan aparaturnya di kawasan risiko bencana tinggi lintas Kabupaten/Kota yang terlibat geladi kesiapsiagaan mengenai mekanisme dan prosedur tetap (SOP) pengendalian operasi penanganan darurat bencana (Orang)	684	600	684	(Kota Serang, Kota Cilegon, Kota Tangerang, Kota Kabupaten Serang, Kabupaten Pandeglang, Kabupaten Lebak dan Kabupaten Tangerang, BANTEN)	PENDAPATAN ASLI DAERAH (PAD)		Membangun Lingkungan Hidup, Meningkatkan Ketahanan Bencana, dan Perubahan Iklim		Aparatur Tingkat Provinsi, Aparatur Kab/Kota, Relawan Kebencanaan Provinsi Banten	700	1.500.000.000,00		Badan Penanggulangan Bencana Daerah
	1.05.03.1.02.0020	Pengelolaan Risiko Bencana	Jumlah akar masalah Risiko Bencana lintas Kabupaten/kota yang tertangani (Kegiatan)	1	1	1	(Kantor BPBD Provinsi Banten, Kota Serang, Cipocok Jaya, Banjar Agung, BANTEN)	PENDAPATAN ASLI DAERAH (PAD)		Membangun Lingkungan Hidup, Meningkatkan Ketahanan Bencana, dan Perubahan Iklim		Pemerintah Daerah Kabupaten/Kota se Provinsi Banten	1	600.000.000,00		Badan Penanggulangan Bencana Daerah
	1.05.03.1.02.0021	Penyediaan Peralatan Perlindungan dan Kesiapsiagaan Bencana	Jumlah keluarga yang berada di kawasan risiko tinggi bencana lintas Kabupaten/Kota yang memperoleh peralatan perlindungan diri dan kesiapsiagaan terhadap bencana (Unit)	90	13244	100	(Kota Serang, Kota Cilegon, Kota Tangerang, Kota Kabupaten Serang, Kabupaten Pandeglang, Kabupaten Lebak dan Kabupaten Tangerang, BANTEN)	PENDAPATAN ASLI DAERAH (PAD)		Membangun Lingkungan Hidup, Meningkatkan Ketahanan Bencana, dan Perubahan Iklim		Keluarga yang berada di kawasan risiko tinggi bencana lintas Kab/Kota di Provinsi Banten	100	2.000.000.000,00		Badan Penanggulangan Bencana Daerah

NO	KODE	URUSAN/BIDANG URUSAN/PROGRAM/KEGIATAN/ SUB KEGIATAN	INDIKATOR PROGRAM/KEGIATAN/SUB KEGIATAN	Target Akhir Periode RPJMD	REALISASI CAPAIAN RKPD TAHUN 2022	PRAKIRAAN CAPAIAN TARGET RKPD TAHUN 2023	CAPAIAN KINERJA DAN KERANGKA PENDANAAN						KELOMPOK SASARAN	PRAKIRAAN MAJU BENCANA TAHUN 2025		PERANGKAT DAERAH PENANGGUNG JAWAB
							TARGET 2024	PAGU INDIKATIF (Rp)	LOKASI	SUMBER DANA	NASIONAL	DAERAH		TARGET	PAGU INDIKATIF (Rp)	
1	2	3	4	5	6	7	8	9	10	11	12	13	14	15	16	17
1.05.03.1.03	1.03	Pelayanan Penyelamatan dan Evakuasi Korban Bencana	Persentase Terlaksananya Pelayanan Penyelamatan dan Evakuasi Korban Bencana (%)				100.000	4.550.000.000.000				Meningkatkan Kualitas Lingkungan Hidup, Ketahanan Bencana, dan Perubahan Iklim			8.531.697.000,00	Badan Penanggulangan Bencana Daerah
1.05.03.1.03.0002		Respon Cepat Penanganan Darurat Bencana	Jumlah Laporan Pelaksanaan Respon Cepat Penanganan Darurat Bencana (Laporan)		1	3	3	150.000.000,00	(Kota Serang, Kota Cilegon, Kota Tangerang, Kota Tangerang Selatan, Kabupaten Serang, Kabupaten Pandeglang, Kabupaten Lebak dan Kabupaten Tangerang, BANTEN)	PENDAPATAN ASLI DAERAH (PAD)	Membangun Lingkungan Hidup, Meningkatkan Ketahanan Bencana, dan Perubahan Iklim		Korban Bencana di Provinsi Banten	3		Badan Penanggulangan Bencana Daerah
1.05.03.1.03.0003		Pencarian, Pertolongan dan Evakuasi Korban Bencana	Jumlah Laporan Pelaksanaan Pencarian, Pertolongan dan Evakuasi Korban Bencana (Laporan)		3	3	3	150.000.000,00	(Kota Serang, Kota Cilegon, Kota Tangerang, Kota Tangerang Selatan, Kabupaten Pandeglang, Kabupaten Lebak dan Kabupaten Tangerang, BANTEN)	PENDAPATAN ASLI DAERAH (PAD)	Membangun Lingkungan Hidup, Meningkatkan Ketahanan Bencana, dan Perubahan Iklim		Korban Bencana di Provinsi Banten	3	700.000.000,00	Badan Penanggulangan Bencana Daerah
1.05.03.1.03.0004		Penyediaan Logistik Penyelamatan dan Evakuasi Korban Bencana	Jumlah Korban Bencana yang Mendapatkan Distribusi Logistik Penyelamatan dan Evakuasi Korban Bencana (Orang)		2100	30000	22000	4.100.000.000,00	(Kota Serang, Kota Cilegon, Kota Tangerang, Kota Tangerang Selatan, Kabupaten Serang, Kabupaten Pandeglang, Kabupaten Lebak dan Kabupaten Tangerang, BANTEN)	PENDAPATAN ASLI DAERAH (PAD)	Membangun Lingkungan Hidup, Meningkatkan Ketahanan Bencana, dan Perubahan Iklim		Korban Bencana di Provinsi Banten	45000	6.881.697.000,00	Badan Penanggulangan Bencana Daerah
1.05.03.1.03.0008		Peningkatan Kapasitas Sumber Daya Aparatur dalam penanganan keadaan darurat Provinsi						150.000.000,00			Membangun Lingkungan Hidup, Meningkatkan Ketahanan Bencana, dan Perubahan Iklim				150.000.000,00	Badan Penanggulangan Bencana Daerah

NO	KODE	URUSAN/BIDANG URUSAN/PROGRAM/KEGIATAN/ SUB KEGIATAN	INDIKATOR PROGRAM/KEGIATAN/SUB KEGIATAN	Target Akhir Periode RPJMD	REALISASI CAPAIAN RKPD TAHUN 2022	PRAKIRAAN CAPAIAN TARGET RKPD TAHUN 2023	CAPAIAN KINERJA DAN KERANGKA PENDANAAN						KELOMPOK SASARAN	PRAKIRAAN MAJU RENCANA TAHUN 2025		PERANGKAT DAERAH PENANGGUNG JAWAB
							TARGET 2024	PAGU INDIKATIF (Rp)	LOKASI	SUMBER DANA	NASIONAL	DAERAH		TARGET	PAGU INDIKATIF (Rp)	
1	2	3	4	5	6	7	8	9	10	11	12	13	14	15	16	17
			Jumlah Aparatur SDM BPBD Provinsi dan lintas perangkat daerah yang memiliki kemampuan penanganan keadaan darurat dalam aspek manajerial dan teknis (Orang)		0	0	50		(Kota Serang, Kota Cilegon, Kota Tangerang, Kota Tangerang Selatan, Kabupaten Serang, Kabupaten Pandeglang, Kabupaten Lebak dan Kabupaten Tangerang, BANTEN)	PENDAPATAN ASLI DAERAH (PAD)			Aparatur BPBD Provinsi dan Aparatur BPBD Kab/Kota se Provinsi Banten	50		
1.05.03.1.04		Penataan Sistem Dasar Penanggulangan Bencana	Persentase Terlaksananya Penataan Sistem Dasar Penanggulangan Bencana (%)				100.000	2.250.000.000,00				Meningkatkan Kualitas Lingkungan Hidup, Ketahanan Bencana, dan Perubahan Iklim			5.800.000.000,00	Badan Penanggulangan Bencana Daerah
1.05.03.1.04.0006		Pelatihan Keluarga Tanggap Bencana Alam	Jumlah Keluarga yang Mengikuti Pelatihan Keluarga Tanggap Bencana Alam (Keluarga)		0	2600	450	500.000.000,00	(Kota Serang, Kota Cilegon, Kota Tangerang, Kota Tangerang Selatan, Kabupaten Serang, Kabupaten Pandeglang, Kabupaten Lebak dan Kabupaten Tangerang, BANTEN)	PENDAPATAN ASLI DAERAH (PAD)	Membangun Lingkungan Hidup, Meningkatkan Ketahanan Bencana, dan Perubahan Iklim		Keluarga yang berada di kawasan risiko tinggi bencana lintas Kab/Kota di Provinsi Banten	500	600.000.000,00	Badan Penanggulangan Bencana Daerah
1.05.03.1.04.0008		Fasilitasi pengumpulan data penduduk di daerah rawan bencana lintas Kab/Kota	Jumlah data penduduk terpilah di daerah rawan bencana (Laporan)		0	0	1	300.000.000,00	(Kota Serang, Kota Cilegon, Kota Tangerang, Kota Tangerang Selatan, Kabupaten Serang, Kabupaten Pandeglang, Kabupaten Lebak dan Kabupaten Tangerang, BANTEN)	PENDAPATAN ASLI DAERAH (PAD)	Membangun Lingkungan Hidup, Meningkatkan Ketahanan Bencana, dan Perubahan Iklim		Penduduk di Daerah Rawan Bencana di wilayah Provinsi Banten	1	500.000.000,00	Badan Penanggulangan Bencana Daerah
1.05.03.1.04.0011		Koordinasi Penanganan Pascabencana Provinsi						150.000.000,00			Membangun Lingkungan Hidup, Meningkatkan Ketahanan Bencana, dan Perubahan Iklim				500.000.000,00	Badan Penanggulangan Bencana Daerah

NO	KODE	URUSAN/BIDANG URUSAN/PROGRAM/KEGIATAN/ SUB KEGIATAN	INDIKATOR PROGRAM/KEGIATAN/SUB KEGIATAN	Target Akhir Periode RPJMD	REALISASI CAPAIAN RKPD TAHUN 2022	PRAKIRAAN CAPAIAN TARGET RKPD TAHUN 2023	CAPAIAN KINERJA DAN KERANGKA PENDANAAN				KELOMPOK SASARAN		PRAKIRAAN MAJU RENCANA TAHUN 2025		PERANGKAT DAERAH PENANGGUNG JAWAB	
							TARGET 2024	PAGU INDIKATIF (Rp)	LOKASI	SUMBER DANA	NASIONAL	PRIORITAS DAERAH	TARGET	PAGU INDIKATIF (Rp)		
1	2	3	4	5	6	7	8	9	10	11	12	13	14	15	16	17
			Jumlah laporan pelaksanaan koordinasi lintas sektor perangkat daerah pada tahap perencanaan, pengalokasian sumber daya dan ketersediaan APBD, non APBD dan sumber pendanaan lainnya berdasarkan R3P melalui pelaksanaan, pemantauan, evaluasi dan pelaporan lintas perangkat daerah dalam penanganan pascabencana Provinsi (Laporan)		0	0	1	400.000.000,00	(Kota Serang, Kota Cilegon, Kota Tangerang, Kota Tangerang Selatan, Kabupaten Serang, Kabupaten Pandeglang, Kabupaten Lebak dan Kabupaten Tangerang, BANTEN)	PENDAPATAN ASLI DAERAH (PAD)	Membangun Lingkungan Hidup, Meningkatkan Ketahanan Bencana, dan Perubahan Iklim		Pemerintah Daerah Kabupaten/Kota se Provinsi Banten	1		
	1.05.03.1.04.0016	Penyusunan Regulasi Penanggulangan Bencana Daerah	Jumlah Regulasi Pendukung Penyelenggaraan Penanggulangan Bencana di Daerah (Dokumen)		4	2	1	200.000.000,00	(Kantor BPBD Provinsi Banten, Kota Serang, Cipocok Jaya, Banjar Agung, BANTEN)	PENDAPATAN ASLI DAERAH (PAD)			Pemerintah Daerah Provinsi Banten	3	1.800.000.000,00	Badan Penanggulangan Bencana Daerah
	1.05.03.1.04.0017	Penyusunan, Pengelolaan dan Pemanfaatan Sistem Informasi Kebencanaan	Jumlah dan jenis Data dan Informasi Kebencanaan yang terintegrasi dalam Sistem Informasi Pemerintahan Daerah (SIPD) (Dokumen)		2	3	1	250.000.000,00	(Kantor BPBD Provinsi Banten, Kota Serang, Cipocok Jaya, Banjar Agung, BANTEN)	PENDAPATAN ASLI DAERAH (PAD)	Membangun Lingkungan Hidup, Meningkatkan Ketahanan Bencana, dan Perubahan Iklim		Aparatur BPBD Provinsi Banten	1	600.000.000,00	Badan Penanggulangan Bencana Daerah
	1.05.03.1.04.0018	Penguatan Kelembagaan Bencana Daerah	Jumlah Dokumen yang diligalkan (Dokumen)		0	2	2	150.000.000,00	(Kota Serang, Kota Cilegon, Kota Tangerang, Kota Tangerang Selatan, Kabupaten Serang, Kabupaten Pandeglang, Kabupaten Lebak dan Kabupaten Tangerang, BANTEN)	PENDAPATAN ASLI DAERAH (PAD)	Membangun Lingkungan Hidup, Meningkatkan Ketahanan Bencana, dan Perubahan Iklim		BPBD Kabupaten/Kota di Provinsi Banten	2	600.000.000,00	Badan Penanggulangan Bencana Daerah
	1.05.03.1.04.0019	Kerja Sama Antar Lembaga dan Kemitraan dalam Penanggulangan Bencana	Jumlah dokumen kerja sama antar lembaga dan kemitraan dalam penyelenggaraan penanggulangan bencana di seluruh tahapan (pra, saat dan pascabencana) (Dokumen)		7	2	2		(Kota Serang, Kota Cilegon, Kota Tangerang, Kota Tangerang Selatan, Kabupaten Serang, Kabupaten Pandeglang, Kabupaten Lebak dan Kabupaten Tangerang, BANTEN)	PENDAPATAN ASLI DAERAH (PAD)	Membangun Lingkungan Hidup, Meningkatkan Ketahanan Bencana, dan Perubahan Iklim		Forkopimda, Pemerintah Daerah Kabupaten/Kota, Relawan dan Stakeholder lainnya	2	600.000.000,00	Badan Penanggulangan Bencana Daerah

NO	KODE	URUSAN/BIDANG URUSAN/PROGRAM/KEGIATAN/ SUB KEGIATAN	INDIKATOR PROGRAM/KEGIATAN/SUB KEGIATAN	Target Akhir Periode RPJMD	REALISASI CAPAIAN RKPD TAHUN 2022	PRAKIRAAN CAPAIAN TARGET RKPD TAHUN 2023	CAPAIAN KINERJA DAN KERANGKA PENDANAAN				KELOMPOK SASARAN		PRAKIRAAN MAJU RENCANA TAHUN 2025		PERANGKAT DAERAH PENANGGUNG JAWAB		
							TARGET 2024	PAGU INDIKATIF (Rp)	LOKASI	SUMBER DANA	NASIONAL	PRIORITAS DAERAH	TARGET	PAGU INDIKATIF (Rp)			
1	1.05.03.1.04.0020	Pembinaan dan Pengawasan Penerapan Standar Pelayanan Minimal (SPM) Sub Urusan Bencana Kabupaten/Kota	Jumlah Kabupaten/Kota yang mendapatkan pembinaan dan pengawasan dalam Penerapan Standar Pelayanan Minimal (SPM) Sub Urusan Bencana Kabupaten/Kota (kabupaten/kota)	5	8	8	300.000.000,00	10	11	12	13	14	15	16	17	Badan Penanggulangan Bencana Daerah	
	1.06	URUSAN PEMERINTAHAN BIDANG SOSIAL					85.376.232.250,00								81.109.860.000,00		Dinas Sosial
1.	1.06.01	PROGRAM PENUNJANG URUSAN PEMERINTAHAN DAERAH PROVINSI	Persentase Ketercapaian dari Seluruh Kegiatan pada Program Penunjang Urusan Pemerintahan Daerah Provinsi (%)			100	30.270.316.300,00								30.744.083.300,00		Dinas Sosial
	1.06.01.1.01	Perencanaan, Penganggaran, dan Evaluasi Kinerja Perangkat Daerah	Persentase Ketercapaian Kegiatan Perencanaan, Penganggaran, dan Evaluasi Kinerja Perangkat Daerah (%)			100.000	1.286.150.500,00								601.462.500,00		Dinas Sosial
	1.06.01.1.01.0001	Penyusunan Dokumen Perencanaan Perangkat Daerah	Jumlah Dokumen Perencanaan Perangkat Daerah (Dokumen)			9	1.137.070.500,00								449.982.500,00		Dinas Sosial
	1.06.01.1.01.0002	Koordinasi dan Penyusunan Dokumen RKA- SKPD	Jumlah Dokumen RKA-SKPD dan Laporan Hasil Koordinasi Penyusunan Dokumen RKA-SKPD (Dokumen)			1	23.400.000,00								23.400.000,00		Dinas Sosial
	1.06.01.1.01.0003	Koordinasi dan Penyusunan Dokumen Perubahan RKA-SKPD	Jumlah Dokumen RKA-SKPD dan Laporan Hasil Koordinasi Penyusunan Dokumen RKA-SKPD (Dokumen)			1	23.400.000,00								23.400.000,00		Dinas Sosial

NO	KODE	URUSAN/BIDANG URUSAN/PROGRAM/KEGIATAN/ SUB KEGIATAN	INDIKATOR PROGRAM/KEGIATAN/SUB KEGIATAN	Target Akhir Periode RPJMD	REALISASI CAPAIAN RKPD TAHUN 2022	PRAKIRAAN CAPAIAN TARGET RKPD TAHUN 2023	CAPAIAN KINERJA DAN KERANGKA PENDANAAN				KELOMPOK SASARAN		PRAKIRAAN MAJU RENCANA TAHUN 2025		PERANGKAT DAERAH PENANGGUNG JAWAB	
							TARGET 2024	PAGU INDIKATIF (Rp)	LOKASI	SUMBER DANA	NASIONAL	PRIORITAS DAERAH	TARGET	PAGU INDIKATIF (Rp)		
1	2	3	4	5	6	7	8	9	10	11	12	13	14	15	16	17
	1.06.01.1.01.0004	Koordinasi dan Penyusunan DPA-SKPD	Jumlah Dokumen Perubahan RKA-SKPD dan Laporan Hasil Koordinasi Penyusunan Dokumen Perubahan RKA-SKPD (Dokumen)		1	1	1	13.400.000,00	(Kel. Sukajaya Kec. Curug Kota Serang, KOTA SERANG)	PENDAPATAN ASLI DAERAH (PAD)	Memperkuat Stabilitas Polhukhankam dan Transformasi Pelayanan Publik		Aparatur	1		Dinas Sosial
	1.06.01.1.01.0005	Koordinasi dan Penyusunan Perubahan DPA- SKPD	Jumlah Dokumen Perubahan Laporan Hasil Koordinasi Penyusunan Dokumen DPA-SKPD (Dokumen)		1	1	1	13.400.000,00	(Kel. Sukajaya Kec. Curug Kota Serang, KOTA SERANG)	PENDAPATAN ASLI DAERAH (PAD)	Memperkuat Stabilitas Polhukhankam dan Transformasi Pelayanan Publik		Aparatur	1		Dinas Sosial
	1.06.01.1.01.0006	Koordinasi dan Penyusunan Laporan Capaian Kinerja dan Ikhtisar Realisasi Kinerja SKPD	Jumlah Dokumen Perubahan DPA-SKPD dan Laporan Hasil Koordinasi Penyusunan Dokumen Perubahan DPA-SKPD (Dokumen)		1	1	1	57.630.000,00	(Kel. Sukajaya Kec. Curug Kota Serang, KOTA SERANG)	PENDAPATAN ASLI DAERAH (PAD)	Memperkuat Stabilitas Polhukhankam dan Transformasi Pelayanan Publik		Aparatur	1	60.030.000,00	Dinas Sosial
	1.06.01.1.01.0007	Evaluasi Kinerja Perangkat Daerah	Jumlah Laporan Capaian Kinerja dan Ikhtisar Realisasi Kinerja SKPD dan Laporan Hasil Koordinasi Penyusunan Laporan Capaian Kinerja dan Ikhtisar Realisasi Kinerja SKPD (Laporan)		12	12	12	17.850.000,00	(Kel. Sukajaya Kec. Curug Kota Serang, KOTA SERANG)	PENDAPATAN ASLI DAERAH (PAD)	Memperkuat Stabilitas Polhukhankam dan Transformasi Pelayanan Publik		Aparatur	12		Dinas Sosial
	1.06.01.1.02	Administrasi Keuangan Perangkat Daerah	Jumlah Laporan Evaluasi Kinerja Perangkat Daerah (Laporan)		3	3	3	21.757.355.000,00	(Kel. Sukajaya Kec. Curug Kota Serang, KOTA SERANG)	PENDAPATAN ASLI DAERAH (PAD)	Memperkuat Stabilitas Polhukhankam dan Transformasi Pelayanan Publik	Meningkatkan Kualitas Reformasi Birokrasi dan Tata Kelola Pemerintahan	Aparatur	3	22.966.861.000,00	Dinas Sosial
	1.06.01.1.02.0001	Penyediaan Gaji dan Tunjangan ASN	Persentase Ketercapaian Kegiatan Administrasi Keuangan perangkat daerah (%)	100.000				20.895.000.000,00			Memperkuat Stabilitas Polhukhankam dan Transformasi Pelayanan Publik				22.092.553.000,00	Dinas Sosial
			Jumlah Orang yang Menerima Caji dan Tunjangan ASN (Orang/ Bulan)	77	77	77	77		(Kel. Sukajaya Kec. Curug Kota Serang, KOTA SERANG)	PENDAPATAN ASLI DAERAH (PAD)			Aparatur	77		

NO	KODE	URUSAN/BIDANG URUSAN/PROGRAM/KEGIATAN/ SUB KEGIATAN	INDIKATOR PROGRAM/KEGIATAN/SUB KEGIATAN	Target Akhir Periode RPJMD	REALISASI CAPAIAN RKPD TAHUN 2022	PRAKIRAAN CAPAIAN TARGET RKPD TAHUN 2023	CAPAIAN KINERJA DAN KERANGKA PENDANAAN						KELOMPOK SASARAN	PRAKIRAAN MAJU RENCANA TAHUN 2025		PERANGKAT DAERAH PENANGGUNG JAWAB
							TARGET 2024	PAGU INDIKATIF (Rp)	LOKASI	SUMBER DANA	NASIONAL	PRIORITAS DAERAH		TARGET	PAGU INDIKATIF (Rp)	
1	1.06.01.1.02.0002	Penyediaan Administrasi Pelaksanaan Tugas ASN	Jumlah Dokumen Hasil Penyediaan Administrasi Pelaksanaan Tugas ASN (Dokumen)	5	1	1	8	772.960.000,00	(Kel. Sukajaya Kec. Curug Kota Serang, KOTA SERANG)	PENDAPATAN ASLI DAERAH (PAD)	12	13	15	16	779.809.000,00	Dinas Sosial
	1.06.01.1.02.0003	Pelaksanaan Penatausahaan dan Pengujian/Verifikasi Keuangan SKPD	Jumlah Dokumen Penatausahaan dan Pengujian/Verifikasi Keuangan SKPD (Dokumen)	5	5	5	5	78.266.000,00	(Kel. Sukajaya Kec. Curug Kota Serang, KOTA SERANG)	PENDAPATAN ASLI DAERAH (PAD)	12	13	5	5	81.679.000,00	Dinas Sosial
	1.06.01.1.02.0004	Koordinasi dan Pelaksanaan Akuntansi SKPD	Jumlah Dokumen Penatausahaan dan Pengujian/Verifikasi Keuangan SKPD (Dokumen)	5	5	5	5	6.410.000,00	(Kel. Sukajaya Kec. Curug Kota Serang, KOTA SERANG)	PENDAPATAN ASLI DAERAH (PAD)	12	13	5	5	7.630.000,00	Dinas Sosial
	1.06.01.1.02.0005	Koordinasi dan Penyusunan Laporan Keuangan Akhir Tahun SKPD	Jumlah Dokumen Hasil Koordinasi dan Pelaksanaan Akuntansi SKPD (Dokumen)	5	1	1	1	1.210.000,00	(Kel. Sukajaya Kec. Curug Kota Serang, KOTA SERANG)	PENDAPATAN ASLI DAERAH (PAD)	12	13	1	1	1.331.000,00	Dinas Sosial
	1.06.01.1.02.0006	Pengelolaan dan Penyusunan Bahan Tanggapan Pemeriksaan	Jumlah Laporan Keuangan Akhir Tahun SKPD dan Laporan Hasil Koordinasi Penyusunan Laporan Keuangan Akhir Tahun SKPD (Laporan)	5	2	2	2	1.089.000,00	(Kel. Sukajaya Kec. Curug Kota Serang, KOTA SERANG)	PENDAPATAN ASLI DAERAH (PAD)	12	13	2	2	1.197.000,00	Dinas Sosial
	1.06.01.1.02.0007	Koordinasi dan Penyusunan Laporan Keuangan Bulanan/ Trivulanan/Semesteran SKPD	Jumlah Dokumen Bahan Tanggapan Pemeriksaan dan Tindak Lanjut (Dokumen)	5	2	2	2	1.210.000,00	(Kel. Sukajaya Kec. Curug Kota Serang, KOTA SERANG)	PENDAPATAN ASLI DAERAH (PAD)	12	13	2	2	1.331.000,00	Dinas Sosial
	1.06.01.1.02.0008	Penyusunan Pelaporan dan Analisis Prognosis Realisasi Anggaran	Jumlah Laporan Keuangan Bulanan/ Trivulanan/Semesteran SKPD dan Laporan Koordinasi Penyusunan Laporan Keuangan Bulanan/Trivulanan/Semesteran SKPD (Laporan)	5	1	1	1	1.210.000,00	(Kel. Sukajaya Kec. Curug Kota Serang, KOTA SERANG)	PENDAPATAN ASLI DAERAH (PAD)	12	13	1	1	1.331.000,00	Dinas Sosial

NO	KODE	URUSAN/BIDANG URUSAN/PROGRAM/KEGIATAN/ SUB KEGIATAN	INDIKATOR PROGRAM/KEGIATAN/SUB KEGIATAN	Target Akhir Periode RPJMD	REALISASI CAPAIAN RKPD TAHUN 2022	PRAKIRAAN CAPAIAN TARGET RKPD TAHUN 2023	CAPAIAN KINERJA DAN KERANGKA PENDANAAN						KELOMPOK SASARAN	PRAKIRAAN MAJU RENCANA TAHUN 2025		PERANGKAT DAERAH PENANGGUNG JAWAB
							TARGET 2024	PAGU INDIKATIF (Rp)	LOKASI	SUMBER DANA	NASIONAL	PRIORITAS DAERAH		TARGET	PAGU INDIKATIF (Rp)	
1	2	3	4	5	6	7	8	9	10	11	12	13	14	15	16	17
1.06.01.1.03		Administrasi Barang Milik Daerah pada Perangkat Daerah	Jumlah Dokumen Pelaporan dan Analisis Prognosis Realisasi Anggaran (Dokumen)	2	2	2	2	(Kel. Sukajaya Kec. Curug Kota Serang, KOTA SERANG)	PENDAPATAN ASLI DAERAH (PAD)				Aparatur	2		Dinas Sosial
1.06.01.1.03.0001		Penyusunan Perencanaan Kebutuhan Barang Milik Daerah SKPD	Persentase Ketercapaian Kegiatan Administrasi Barang Milik Daerah pada Perangkat Daerah (%)		0.00	2	100.000	25.236.000.000	(Kel. Sukajaya Kec. Curug Kota Serang, KOTA SERANG)	PENDAPATAN ASLI DAERAH (PAD)	Memperkuat Stabilitas Polhukhankam dan Transformasi Pelayanan Publik	Meningkatkan Kualitas dan Daya Saing SDM		2	28.283.000.000	Dinas Sosial
1.06.01.1.03.0005		Rekonsiliasi dan Penyusunan Laporan Barang Milik Daerah pada SKPD	Jumlah Rencana Kebutuhan Barang Milik Daerah SKPD (Dokumen)		0.00	2	6.500.000.000	6.500.000.000	(Kel. Sukajaya Kec. Curug Kota Serang, KOTA SERANG)	PENDAPATAN ASLI DAERAH (PAD)	Memperkuat Stabilitas Polhukhankam dan Transformasi Pelayanan Publik		Aparatur	1	7.000.000.000	Dinas Sosial
1.06.01.1.03.0006		Penatausahaan Barang Milik Daerah pada SKPD	Jumlah Laporan Rekonsiliasi dan Penyusunan Laporan Barang Milik Daerah pada SKPD (Laporan)		0.00	1	5.000.000.000	5.000.000.000	(Kel. Sukajaya Kec. Curug Kota Serang, KOTA SERANG)	PENDAPATAN ASLI DAERAH (PAD)	Memperkuat Stabilitas Polhukhankam dan Transformasi Pelayanan Publik		Aparatur	1	5.500.000.000	Dinas Sosial
1.06.01.1.05		Administrasi Kepegawaian Perangkat Daerah	Persentase Ketercapaian Kegiatan Administrasi Kepegawaian perangkat daerah (%)		0.00	1	86.088.000.000	86.088.000.000	(Kel. Sukajaya Kec. Curug Kota Serang, KOTA SERANG)	PENDAPATAN ASLI DAERAH (PAD)		Meningkatkan Kualitas Reformasi Birokrasi dan Tata Kelola Pemerintahan		1	26.757.000.000	Dinas Sosial
1.06.01.1.05.0009		Pendidikan dan Pelatihan Pegawai Berdasarkan Tugas dan Fungsi	Jumlah Pegawai Berdasarkan Tugas dan Fungsi yang Mengikuti Pendidikan dan Pelatihan (Orang)		77	77	77	74.138.000.000	(Kel. Sukajaya Kec. Curug Kota Serang, KOTA SERANG)	PENDAPATAN ASLI DAERAH (PAD)	Memperkuat Stabilitas Polhukhankam dan Transformasi Pelayanan Publik		Aparatur	77	20.777.000.000	Dinas Sosial
1.06.01.1.05.0010		Sosialisasi Peraturan Perundang-Undangan					11.960.000.000	11.960.000.000	(Kel. Sukajaya Kec. Curug Kota Serang, KOTA SERANG)	PENDAPATAN ASLI DAERAH (PAD)	Memperkuat Stabilitas Polhukhankam dan Transformasi Pelayanan Publik				5.980.000.000	Dinas Sosial

NO	KODE	URUSAN/BIDANG URUSAN/PROGRAM/KEGIATAN/ SUB KEGIATAN	URUSAN/PROGRAM/KEGIATAN/SUB KEGIATAN	INDIKATOR PROGRAM/KEGIATAN/SUB KEGIATAN	Target Akhir Periode RPJMD	REALISASI CAPAIAN RKPD TAHUN 2022	PRAKIRAAN CAPAIAN TARGET RKPD TAHUN 2023	TARGET 2024	PAGU INDIKATIF (Rp)	LOKASI	SUMBER DANA	PRIORITAS		KELOMPOK SASARAN	PRAKIRAAN MAJU RENCANA TAHUN 2025		PERANGKAT DAERAH PENANGGUNG JAWAB
												TARGET 2024	DAERAH		TARGET	PAGU INDIKATIF (Rp)	
1	2	3	4	Jumlah Orang yang Mengikuti Sosialisasi Peraturan Perundang-Undangan (Orang)	5	77	77	8	9	10	11	12	13	14	15	16	17
	1.06.01.1.06	Administrasi Umum Perangkat Daerah								(Kel. Sukajaya Kec. Curug Kota Serang, KOTA SERANG)	PENDAPATAN ASLI DAERAH (PAD)			Aparatur	77		Dinas Sosial
	1.06.01.1.06.0001	Penyediaan Komponen Instalasi Listrik/Penerangan Bangunan Kantor		Persentase Ketercapaian Kegiatan Administrasi Umum perangkat daerah (%)		100.000			1.030.000,00		Memperkuat Stabilitas Polhukhankam dan Transformasi Pelayanan Publik		Meningkatkan Kualitas Reformasi Birokrasi dan Tata Kelola Pemerintahan			1.030.000,00	Dinas Sosial
	1.06.01.1.06.0002	Penyediaan Peralatan dan Perlengkapan Kantor		Jumlah Paket Komponen Instalasi Listrik/Penerangan Bangunan Kantor yang Disediakan (Paket)		1	1		126.516.000,00	(Kel. Sukajaya Kec. Curug Kota Serang, KOTA SERANG)	PENDAPATAN ASLI DAERAH (PAD)			Aparatur	1		Dinas Sosial
	1.06.01.1.06.0003	Penyediaan Peralatan Rumah Tangga		Jumlah Paket Peralatan dan Perlengkapan Kantor yang Disediakan (Paket)		1	1		32.909.000,00	(Kel. Sukajaya Kec. Curug Kota Serang, KOTA SERANG)	PENDAPATAN ASLI DAERAH (PAD)			Aparatur	1		Dinas Sosial
	1.06.01.1.06.0004	Penyediaan Bahan Logistik Kantor		Jumlah Paket Peralatan Rumah Tangga yang Disediakan (Paket)		1	1		497.880.000,00	(Kel. Sukajaya Kec. Curug Kota Serang, KOTA SERANG)	PENDAPATAN ASLI DAERAH (PAD)			Aparatur	1		Dinas Sosial
	1.06.01.1.06.0005	Penyediaan Barang Cetak dan Penggandaan		Jumlah Paket Bahan Logistik Kantor yang Disediakan (Paket)		1	1		146.303.000,00	(Kel. Sukajaya Kec. Curug Kota Serang, KOTA SERANG)	PENDAPATAN ASLI DAERAH (PAD)			Aparatur	1		Dinas Sosial
	1.06.01.1.06.0009	Penyelenggaraan Rapat Koordinasi dan Konsultasi SKPD		Jumlah Paket Barang Cetak dan Penggandaan yang Disediakan (Paket)		1	1		105.993.000,00	(Kel. Sukajaya Kec. Curug Kota Serang, KOTA SERANG)	PENDAPATAN ASLI DAERAH (PAD)			Aparatur	1		Dinas Sosial

NO	KODE	URUSAN/BIDANG URUSAN/PROGRAM/KEGIATAN/ SUB KEGIATAN	INDIKATOR PROGRAM/KEGIATAN/SUB KEGIATAN	Target Akhir Periode RPJMD	REALISASI CAPAIAN RKPD TAHUN 2022	PRAKIRAAN CAPAIAN TARGET RKPD TAHUN 2023	CAPAIAN KINERJA DAN KERANGKA PENDANAAN						KELOMPOK SASARAN	PRAKIRAAN MAJU RENCANA TAHUN 2025		PERANGKAT DAERAH PENANGGUNG JAWAB
							TARGET 2024	PAGU INDIKATIF (Rp)	LOKASI	SUMBER DANA	NASIONAL	PRIORITAS DAERAH		TARGET	PAGU INDIKATIF (Rp)	
1	2	3	4	5	6	7	8	9	10	11	12	13	14	15	16	17
1.06.01.1.06.0010		Penatausahaan Asip Dinamis pada SKPD	Jumlah Laporan Penyelenggaraan Rapat Koordinasi dan Konsultasi SKPD (Laporan)	1.00	1.00	1.00	1.00	1.280.000,00	(8 Kabupaten/Kota dan Luar Wilayah, BANTEN)	PENDAPATAN ASLI DAERAH (PAD)	Memperkuat Stabilitas Polhukhankam dan Transformasi Pelayanan Publik		Aparatur	1.00	1.280.000,00	Dinas Sosial
1.06.01.1.07		Pengadaan Barang Milik Daerah Penunjang Urusan Pemerintah Daerah	Jumlah Dokumen Penatausahaan Asip Dinamis pada SKPD (Dokumen)	1	1	1	1	252.000.000,00	(Kel. Sukajaya Kec. Curug Kota Serang, KOTA SERANG)	PENDAPATAN ASLI DAERAH (PAD)		Meningkatkan Kualitas Reformasi Birokrasi dan Tata Kelola Pemerintahan	Aparatur	1	252.000.000,00	Dinas Sosial
1.06.01.1.07.0005		Pengadaan Mebel	Persentase Ketercapaian Kegiatan Pengadaan Barang Milik Daerah Penunjang Urusan Pemerintah Daerah (%)	100.000	0.00	1	1	95.000.000,00			Memperkuat Stabilitas Polhukhankam dan Transformasi Pelayanan Publik				97.000.000,00	Dinas Sosial
1.06.01.1.07.0006		Pengadaan Peralatan dan Mesin Lainnya	Jumlah Paket Mebel yang Disediakan (Paket)	15.00	1.00	10.00	15.00	157.000.000,00	(Kel. Sukajaya Kec. Curug Kota Serang, KOTA SERANG)	PENDAPATAN ASLI DAERAH (PAD)	Memperkuat Stabilitas Polhukhankam dan Transformasi Pelayanan Publik		Aparatur	1	158.000.000,00	Dinas Sosial
1.06.01.1.08		Penyediaan Jasa Penunjang Urusan Pemerintahan Daerah	Jumlah Unit Peralatan dan Mesin Lainnya yang Disediakan (Unit)	100.000	1.00	10.00	15.00	4.943.354.800,00	(Kel. Sukajaya Kec. Curug Kota Serang, KOTA SERANG)	PENDAPATAN ASLI DAERAH (PAD)		Meningkatkan Kualitas Reformasi Birokrasi dan Tata Kelola Pemerintahan		18.00	4.943.354.800,00	Dinas Sosial
1.06.01.1.08.0002		Penyediaan Jasa Komunikasi, Sumber Daya Air dan Listrik	Persentase Ketercapaian Kegiatan Penyediaan Jasa Penunjang Urusan Pemerintahan Daerah (%)	100.000	1	1	1	380.404.800,00	(Kel. Sukajaya Kec. Curug Kota Serang, KOTA SERANG)		Memperkuat Stabilitas Polhukhankam dan Transformasi Pelayanan Publik			100	380.404.800,00	Dinas Sosial
1.06.01.1.08.0004		Penyediaan Jasa Pelayanan Umum Kantor	Jumlah Laporan Penyediaan Jasa Komunikasi, Sumber Daya Air dan Listrik yang Disediakan (Laporan)	1	1	1	1	4.562.950.000,00	(Kel. Sukajaya Kec. Curug Kota Serang, KOTA SERANG)	PENDAPATAN ASLI DAERAH (PAD)	Memperkuat Stabilitas Polhukhankam dan Transformasi Pelayanan Publik		Aparatur	1	4.562.950.000,00	Dinas Sosial

NO	KODE	URUSAN/BIDANG URUSAN/PROGRAM/KEGIATAN/ SUB KEGIATAN	INDIKATOR PROGRAM/KEGIATAN/SUB KEGIATAN	Target Akhir Periode RPJMD	REALISASI CAPAIAN RKPD TAHUN 2022	PRAKIRAAN CAPAIAN TARGET RKPD TAHUN 2023	CAPAIAN KINERJA DAN KERANGKA PENDANAAN				KELOMPOK SASARAN		PRAKIRAAN MAJU RENCANA TAHUN 2025		PERANGKAT DAERAH PENANGGUNG JAWAB	
							TARGET 2024	PAGU INDIKATIF (Rp)	LOKASI	SUMBER DANA	NASIONAL	PRIORITAS DAERAH	TARGET	PAGU INDIKATIF (Rp)		
1	2	3	4	5	6	7	8	9	10	11	12	13	14	15	16	17
			Jumlah Laporan Penyediaan Jasa Pelayanan Umum Kantor yang Disediakan (Laporan)		1	1	1		(Kel. Sukajaya Kec. Curug Kota Serang, KOTA SERANG)	PENDAPATAN ASLI DAERAH (PAD)			Aparatur	1		
1.06.01.1.09		Pemeliharaan Barang Milik Daerah Penunjang Urusan Pemerintahan Daerah	Persentase Ketercapaian Kegiatan Pemeliharaan Barang Milik Daerah Penunjang Urusan Pemerintahan Daerah (%)				100.000					Meningkatkan Kualitas Reformasi Birokrasi dan Tata Kelola Pemerintahan			1.010.263.000,00	Dinas Sosial
1.06.01.1.09.0001		Penyediaan Jasa Pemeliharaan, Biaya Pemeliharaan dan Pajak Kendaraan Perorangan Dinas atau Kendaraan Dinas Jabatan	Jumlah Kendaraan Perorangan Dinas atau Kendaraan Dinas Jabatan yang Dipelihara dan Dibayarkan Pajaknya (Unit)		1	3	3	315.774.000,00	(Kel. Sukajaya Kec. Curug Kota Serang, KOTA SERANG)	PENDAPATAN ASLI DAERAH (PAD)	Memperkuat Stabilitas Polhukhankam dan Transformasi Pelayanan Publik		Aparatur	3	115.737.000,00	Dinas Sosial
1.06.01.1.09.0002		Penyediaan Jasa Pemeliharaan, Biaya Pemeliharaan, Pajak dan Perizinan Kendaraan Dinas Operasional atau Lapangan	Jumlah Kendaraan Dinas Operasional atau Lapangan yang Dipelihara dan Dibayarkan Pajak dan Periznannya (Unit)		1	20	21	77.820.000,00	(Kel. Sukajaya Kec. Curug Kota Serang, KOTA SERANG)	PENDAPATAN ASLI DAERAH (PAD)	Memperkuat Stabilitas Polhukhankam dan Transformasi Pelayanan Publik		Aparatur	21	316.226.000,00	Dinas Sosial
1.06.01.1.09.0006		Pemeliharaan Peralatan dan Mesin Lainnya	Jumlah Peralatan dan Mesin Lainnya yang Dipelihara (Unit)		1	112	114	454.580.000,00	(Kel. Sukajaya Kec. Curug Kota Serang, KOTA SERANG)	PENDAPATAN ASLI DAERAH (PAD)	Memperkuat Stabilitas Polhukhankam dan Transformasi Pelayanan Publik		Aparatur	116	78.220.000,00	Dinas Sosial
1.06.01.1.09.0010		Pemeliharaan/Rehabilitasi Sarana dan Prasarana Gedung Kantor atau Bangunan Lainnya	Jumlah Sarana dan Prasarana Gedung Kantor atau Bangunan Lainnya yang Dipelihara/Direhabilitasi (Unit)		1	5	7	44.700.000,00	(Kel. Sukajaya Kec. Curug Kota Serang, KOTA SERANG)	PENDAPATAN ASLI DAERAH (PAD)	Memperkuat Stabilitas Polhukhankam dan Transformasi Pelayanan Publik		Aparatur	9	454.980.000,00	Dinas Sosial
1.06.01.1.09.0011		Pemeliharaan/Rehabilitasi Sarana dan Prasarana Pendukung Gedung Kantor atau Bangunan Lainnya	Jumlah Sarana dan Prasarana Pendukung Gedung Kantor atau Bangunan Lainnya yang Dipelihara/Direhabilitasi (Unit)		1	1	1		(Kel. Sukajaya Kec. Curug Kota Serang, KOTA SERANG)	PENDAPATAN ASLI DAERAH (PAD)	Memperkuat Stabilitas Polhukhankam dan Transformasi Pelayanan Publik		Aparatur	1	45.100.000,00	Dinas Sosial

NO	KODE	URUSAN/BIDANG URUSAN/PROGRAM/KEGIATAN/ SUB KEGIATAN	INDIKATOR PROGRAM/KEGIATAN/SUB KEGIATAN	Target Akhir Periode RPJMD	REALISASI CAPAIAN RKPD TAHUN 2022	PRAKIRAAN CAPAIAN TARGET RKPD TAHUN 2023	CAPAIAN KINERJA DAN KERANGKA PENDANAAN						PRAKIRAAN MAJU RENCANA TAHUN 2025			PERANGKAT DAERAH PENANGGUNG JAWAB
							TARGET 2024	PAGU INDIKATIF (Rp)	LOKASI	SUMBER DANA	NASIONAL	DAERAH	KELOMPOK SASARAN	TARGET	PAGU INDIKATIF (Rp)	
1	2			5	6	7	8	9	10	11	12	13	14	15	16	17
2.	1.06.02	PROGRAM PEMBERDAYAAN SOSIAL	Persentase PSKS yang Mengalami Peningkatan dalam Berpartisipasi Sosial (%)				100.000	1.962.415.000,00				Meningkatkan Kualitas dan Daya Saing SDM		15	1.963.898.000,00	Dinas Sosial
	1.06.02.1.01	Penerbitan Izin Pengumpulan Sumbangan Lintas Daerah Kabupaten/Kota dalam 1 (Satu) Daerah Provinsi	Persentase Ketercapaian Kegiatan Penerbitan Izin Pengumpulan Sumbangan Lintas Daerah Kabupaten/Kota dalam 1 (Satu) Daerah Provinsi (%)				100.000	225.000.000,00	(8 Kabupaten/Kota, BANTEN)			Meningkatkan Kualitas dan Daya Saing SDM		100	225.000.000,00	Dinas Sosial
	1.06.02.1.01.0001	Koordinasi dan Sinkronisasi Penerbitan Izin Undian Gratis Berhadiah dan Pengumpulan Uang atau Barang	Jumlah Dokumen Hasil Koordinasi dan Sinkronisasi Penerbitan Izin Undian Gratis Berhadiah dan Pengumpulan Uang atau Barang (Dokumen)		1	1	1	225.000.000,00	(8 Kabupaten/Kota, BANTEN)	PENDAPATAN ASLI DAERAH (PAD)	Meningkatkan Sumber Daya Manusia Berkualitas dan Berdaya Saing		Dunia Usaha, Masyarakat, Agensi, Yayasan	1	225.000.000,00	Dinas Sosial
	1.06.02.1.02	Pemberdayaan Potensi Sumber Kesejahteraan Sosial Provinsi	Persentase Ketercapaian Kegiatan Pemberdayaan Potensi Sumber Kesejahteraan Sosial Provinsi (%)				100.000	1.737.415.000,00	(8 Kabupaten/Kota, BANTEN)			Meningkatkan Kualitas dan Daya Saing SDM		100	1.738.898.000,00	Dinas Sosial
	1.06.02.1.02.0001	Peningkatan Kemampuan Potensi Pekerja Sosial Masyarakat Kewenangan Provinsi	Jumlah Orang Mendapat Peningkatan Kapasitas Pekerja Sosial Masyarakat Kewenangan Provinsi (Orang)		819	850	880	794.935.000,00	(8 Kabupaten/Kota, BANTEN)	PENDAPATAN ASLI DAERAH (PAD)	Meningkatkan Sumber Daya Manusia Berkualitas dan Berdaya Saing		Pekerja Sosial Masyarakat (PSM)	900	795.677.000,00	Dinas Sosial
	1.06.02.1.02.0002	Peningkatan Kemampuan Potensi Tenaga Kesejahteraan Sosial Kecamatan Kewenangan Provinsi	Jumlah Tenaga Kesejahteraan Sosial Kecamatan Kewenangan Provinsi yang Meningkat Kapasitasnya (Orang)		155	155	155	341.000.000,00	(Kel. Sukajaya Kec. Curug Kota Serang, KOTA SERANG)	PENDAPATAN ASLI DAERAH (PAD)	Meningkatkan Sumber Daya Manusia Berkualitas dan Berdaya Saing		Tenaga Kesejahteraan Sosial Kecamatan (TKSK)	155	341.000.000,00	Dinas Sosial
	1.06.02.1.02.0003	Peningkatan Kemampuan Potensi Sumber Kesejahteraan Sosial Keluarga Kewenangan Provinsi	Jumlah Keluarga yang Meningkatkan Kapasitasnya Kewenangan Provinsi (Keluarga)		61	30	40	353.055.000,00	(8 Kabupaten/Kota, BANTEN)	PENDAPATAN ASLI DAERAH (PAD)	Meningkatkan Sumber Daya Manusia Berkualitas dan Berdaya Saing		Keluarga	50	353.055.000,00	Dinas Sosial

NO	KODE	URUSAN/BIDANG URUSAN/PROGRAM/KEGIATAN/ SUB KEGIATAN	INDIKATOR PROGRAM/KEGIATAN/SUB KEGIATAN	Target Akhir Periode RPJMD	REALISASI CAPAIAN RKPD TAHUN 2022	PRAKIRAAN CAPAIAN TARGET RKPD TAHUN 2023	CAPAIAN KINERJA DAN KERANGKA PENDANAAN						KELOMPOK SASARAN	PRAKIRAAN MAJU RENCANA TAHUN 2025		PERANGKAT DAERAH PENANGGUNG JAWAB	
							TARGET 2024	PAGU INDIKATIF (Rp)	LOKASI	SUMBER DANA	NASIONAL	PRIORITAS DAERAH		TARGET	PAGU INDIKATIF (Rp)		
1	1.06.02.1.02.0004	Peningkatan Kemampuan Potensi Sumber Kesejahteraan Sosial Kelengkapan Masyarakat Kewenangan Provinsi	Jumlah Lembaga Kesejahteraan Sosial yang Meningkatkan Kapasitasnya (Lembaga)	5	7	7	8	248.425.000,00	10	11	12	13	14	15	16	17	Dinas Sosial
3.	1.06.03	PROGRAM PENANGANAN WARGA NEGRARA MIGRAN KORBAN TINDAK KEKERASAN	Persentase Pekerja Migran dan Korban Tindak Kekerasan yang dipulangkan ke Kabupaten/Kota (%)		7	7	8	75.000.000,00	(Kel. Sukajaya Kec. Curing Kota Serang, KOTA SERANG)	PENDAPATAN ASLI DAERAH (PAD)		Meningkatkan Kualitas dan Daya Saing SDM	Potensi dan Sumber Kesejahteraan Sosial (PSKS)	9	75.000.000,00	Dinas Sosial	
	1.06.03.1.01	Pemulangan Warga Negara Migran Korban Tindak Kekerasan dari Titik Debaraksi di Daerah Provinsi untuk Dipulangkan ke Daerah Kabupaten/Kota Asal	Persentase Ketercapaian Kegiatan Pemulangan Warga Negara Migran Korban Tindak Kekerasan dari Titik Debaraksi di Daerah Provinsi untuk dipulangkan ke Daerah Kabupaten/Kota Asal (%)				100.000	75.000.000,00	(8 Kabupaten/Kota, BANTEN)		Meningkatkan Kualitas dan Daya Saing SDM			100	75.000.000,00	Dinas Sosial	
	1.06.03.1.01.0001	Fasilitasi Pemulangan Warga Negara Migran Korban Tindak Kekerasan dari Titik Debaraksi di Daerah Provinsi untuk Dipulangkan ke Daerah Kabupaten/Kota Asal	Jumlah Warga Negara Migran Korban Tindak Kekerasan yang Dipulangkan dari Titik Debaraksi di Daerah Provinsi untuk Dipulangkan ke Daerah Kabupaten/Kota (Orang)		60	60	60.000	75.000.000,00	(8 Kabupaten/Kota, BANTEN)	PENDAPATAN ASLI DAERAH (PAD)		Meningkatkan Kualitas dan Daya Saing SDM	Korban Tindak Kekerasan, Pekerja Migran Bermasalah Sosial/Korban Perdagangan Orang/Korban Trafficking	60.00	75.000.000,00	Dinas Sosial	
4.	1.06.04	PROGRAM REHABILITASI SOSIAL	Persentase PMKS yang Mendapatkan Rehabilitasi Sosial (%)				100.000	2.878.697.000,00				Meningkatkan Kualitas dan Daya Saing SDM			2.884.466.000,00	Dinas Sosial	
	1.06.04.1.01	Rehabilitasi Sosial Dasar Penyandang Disabilitas Terantar di dalam Parit	Persentase Ketercapaian Kegiatan Rehabilitasi Sosial Dasar Penyandang Disabilitas Terantar di Dalam Parit (%)				100.000	1.057.322.000,00	(8 Kabupaten/Kota, BANTEN)			Meningkatkan Kualitas dan Daya Saing SDM		100	1.058.054.000,00	Dinas Sosial	
	1.06.04.1.01.0001	Penyediaan Permakaman						300.000.000,00				Meningkatkan Sumber Daya Manusia Berkualitas dan Berdaya Saing			300.000.000,00	Dinas Sosial	

NO	KODE	URUSAN/BIDANG URUSAN/PROGRAM/KEGIATAN/ SUB KEGIATAN	INDIKATOR PROGRAM/KEGIATAN/SUB KEGIATAN	Target Akhir Periode RPJMD	REALISASI CAPAIAN RKPD TAHUN 2022	PRAKIRAAN CAPAIAN TARGET RKPD TAHUN 2023	CAPAIAN KINERJA DAN KERANGKA PENDANAAN						PRAKIRAAN MAJU RENCANA TAHUN 2025		PERANGKAT DAERAH PENANGGUNG JAWAB	
							TARGET 2024	PAGU INDIKATIF (Rp)	LOKASI	SUMBER DANA	NASIONAL	DAERAH	TARGET	PAGU INDIKATIF (Rp)		
1	2	3	4	5	6	7	8	9	10	11	12	13	14	15	16	17
	1.06.04.1.01.0004	Penyediaan Alat Bantu	Jumlah Orang yang Mendapatkan Pemenuhan Kebutuhan Permakanan Sesuai dengan Standar Gizi Minimal Kewenangan Provinsi (Orang)	600	600	600	600	157.300.000,00	(8 Kabupaten/Kota, BANTEN)	PENDAPATAN ASLI DAERAH (PAD)	Meningkatkan Sumber Daya Manusia Berkualitas dan Berdaya Saing		Penyandang Disabilitas Terlantar	600		Dinas Sosial
	1.06.04.1.01.0006	Pemberian Bimbingan Fisik, Mental, Spiritual dan Sosial	Jumlah Orang yang Mendapatkan Alat Bantu dan Alat Bantu Peraga Sesuai Kebutuhan Kewenangan Provinsi (Orang)	50	50	50	50	174.004.000,00	(Kel. Sukajaya Kec. Curug Kota Serang, KOTA SERANG)	PENDAPATAN ASLI DAERAH (PAD)	Meningkatkan Sumber Daya Manusia Berkualitas dan Berdaya Saing		Penyandang Disabilitas Terlantar	50		Dinas Sosial
	1.06.04.1.01.0009	Akses ke Layanan Pendidikan dan Kesehatan Dasar	Jumlah Peserta Bimbingan Fisik, Mental, Spiritual dan Sosial Kewenangan Provinsi (Orang)	60	60	60	60	398.518.000,00	(Kel. Sukajaya Kec. Curug Kota Serang, KOTA SERANG)	PENDAPATAN ASLI DAERAH (PAD)	Meningkatkan Sumber Daya Manusia Berkualitas dan Berdaya Saing		Penyandang Disabilitas Terlantar	70		Dinas Sosial
	1.06.04.1.01.0012	Koordinasi dan Sinkronisasi Pelaksanaan Bidang Rehabilitasi Sosial Dasar Penyandang Disabilitas TeriAntar	Jumlah Orang yang Mendapatkan Akses ke Layanan Pendidikan dan Kesehatan Dasar Kewenangan Provinsi (Orang)	40	40	40	40	27.500.000,00	(8 Kabupaten/Kota, BANTEN)	PENDAPATAN ASLI DAERAH (PAD)	Meningkatkan Sumber Daya Manusia Berkualitas dan Berdaya Saing		Penyandang Disabilitas Terlantar	50		Dinas Sosial
	1.06.04.1.02	Rehabilitasi Sosial Dasar Anak TeriAntar di dalam Pantii	Jumlah Dokumen Hasil Koordinasi dan Fasilitas Rehabilitasi Sosial Dasar Penyandang Disabilitas TeriAntar (Dokumen)	1	1	1	1	630.079.000,00	(8 Kabupaten/Kota, BANTEN)	PENDAPATAN ASLI DAERAH (PAD)	Meningkatkan Kualitas dan Daya Saing SDM		Penyandang Disabilitas Terlantar dan Aparatur	1		Dinas Sosial
	1.06.04.1.02.0002	Penyediaan Makanan	Persentase Ketercapaian Kegiatan Rehabilitasi Sosial Dasar Anak Terlantar di Dalam Pantii (%)	100.000			100.000	300.000.000,00			Meningkatkan Sumber Daya Manusia Berkualitas dan Berdaya Saing		Anak Terlantar	600		Dinas Sosial

NO	KODE	URUSAN/BIDANG URUSAN/PROGRAM/KEGIATAN/ SUB KEGIATAN	INDIKATOR PROGRAM/KEGIATAN/SUB KEGIATAN	Target Akhir Periode RPJMD	REALISASI CAPAIAN RKPD TAHUN 2022	PRAKIRAAN CAPAIAN TARGET RKPD TAHUN 2023	CAPAIAN KINERJA DAN KERANGKA PENDANAAN						KELOMPOK SASARAN	PRAKIRAAN MAJU RENCANA TAHUN 2025		PERANGKAT DAERAH PENANGGUNG JAWAB	
							TARGET 2024	PAGU INDIKATIF (Rp)	LOKASI	SUMBER DANA	NASIONAL	PRIORITAS DAERAH		TARGET	PAGU INDIKATIF (Rp)		
1	1.06.04.1.02.0006	Pemberian Bimbingan Fisik, Mental, Spiritual dan Sosial Keluarga	Jumlah Peserta Bimbingan Fisik, Mental, Spiritual dan Sosial Kewenangan Provinsi (Orang)	5	110	120	8	1.99.679.000.000	(8 Kabupaten/Kota, BANTEN)	11	12	13	14	15	16	17	Dinas Sosial
	1.06.04.1.02.0010	Pemberian Pelayanan Penelusuran Keluarga	Jumlah Orang yang Mendapatkan Pelayanan Penelusuran Keluarga Kewenangan Provinsi (Orang)		0.00	16	16	10.700.000.000	(Kel. Sukajaya Kec. Curug Kota Serang, KOTA SERANG)	PENDAPATAN ASLI DAERAH (PAD)	Meningkatkan Sumber Daya Manusia Berkualitas dan Berdaya Saing	Meningkatkan Sumber Daya Manusia Berkualitas dan Berdaya Saing	Anak Terlantar	140	10.700.000.000	Dinas Sosial	
	1.06.04.1.02.0011	Pemberian Pelayanan Reunifikasi Keluarga	Jumlah Orang yang Mendapatkan Pelayanan Reunifikasi Keluarga Kewenangan Provinsi (Orang)		0.00	16.00	16.00	34.200.000.000	(8 Kabupaten/Kota dan Luar Wilayah, BANTEN)	PENDAPATAN ASLI DAERAH (PAD)	Meningkatkan Sumber Daya Manusia Berkualitas dan Berdaya Saing	Meningkatkan Sumber Daya Manusia Berkualitas dan Berdaya Saing	Anak Terlantar	16.00	34.200.000.000	Dinas Sosial	
	1.06.04.1.02.0012	Akses Layanan Pengasuhan kepada Keluarga Pengganti	Jumlah Orang Mendapatkan Pengasuhan Keluarga Pengganti Kewenangan Provinsi (Orang)		5	30	30	45.000.000.000	(8 Kabupaten/Kota, BANTEN)	PENDAPATAN ASLI DAERAH (PAD)	Meningkatkan Sumber Daya Manusia Berkualitas dan Berdaya Saing	Meningkatkan Sumber Daya Manusia Berkualitas dan Berdaya Saing	Anak Terlantar	30	45.000.000.000	Dinas Sosial	
	1.06.04.1.02.0013	Koordinasi, Sinkronisasi dan Pembinaan Pelaksanaan Rehabilitasi Sosial Dasar Anak Terlantar di dalam Panti	Jumlah Dokumen Hasil Koordinasi dan Pembinaan Rehabilitasi Sosial Dasar Anak Terlantar di dalam Panti (Dokumen)		1	1	1	40.500.000.000	(8 Kabupaten/Kota, BANTEN)	PENDAPATAN ASLI DAERAH (PAD)	Meningkatkan Sumber Daya Manusia Berkualitas dan Berdaya Saing	Meningkatkan Sumber Daya Manusia Berkualitas dan Berdaya Saing	Anak Terlantar dan Aparatur	1	40.500.000.000	Dinas Sosial	
	1.06.04.1.03	Rehabilitasi Sosial Dasar Lanjut Usia Terlantar di dalam Panti	Persentase Ketercapaian Kegiatan Rehabilitasi Sosial Dasar Lanjut Usia Terlantar di Dalam Panti (%)				100.000	510.641.000.000				Meningkatkan Kualitas dan Daya Saing SDM			512.805.000.000	Dinas Sosial	
	1.06.04.1.03.0001	Penyediaan Perumahan						300.000.000.000				Meningkatkan Sumber Daya Manusia Berkualitas dan Berdaya Saing			300.000.000.000	Dinas Sosial	

NO	KODE	URUSAN/BIDANG URUSAN/PROGRAM/KEGIATAN/ SUB KEGIATAN	INDIKATOR PROGRAM/KEGIATAN/SUB KEGIATAN	Target Akhir Periode RPJMD	REALISASI CAPAIAN RKPD TAHUN 2022	PRAKIRAAN CAPAIAN TARGET RKPD TAHUN 2023	CAPAIAN KINERJA DAN KERANGKA PENDANAAN						PRAKIRAAN MAJU RENCANA TAHUN 2025		PERANGKAT DAERAH PENANGGUNG JAWAB	
							TARGET 2024	PAGU INDIKATIF (Rp)	LOKASI	SUMBER DANA	NASIONAL	DAERAH	KELOMPOK SASARAN	TARGET		PAGU INDIKATIF (Rp)
1	2	3	4	5	6	7	8	9	10	11	12	13	14	15	16	17
			Jumlah Orang yang Mendapatkan Pemenuhan Kebutuhan Permakanan sesuai dengan Standar Gizi Minimal Kewenangan Provinsi (Orang)	600	600	600	600		(8 Kabupaten/Kota, BANTEN)	PENDAPATAN ASLI DAERAH (PAD)	Meningkatkan Sumber Daya Manusia Berkualitas dan Berdaya Saing		Lanjut Usia Terlantar	600		
	1.06.04.1.03.0006	Pemberian Bimbingan Fisik, Mental, Spiritual dan Sosial	Jumlah Peserta Bimbingan Fisik, Mental, Spiritual dan Sosial Kewenangan Provinsi (Orang)		268	270	280	133.241.000,00	(8 Kabupaten/Kota, BANTEN)	PENDAPATAN ASLI DAERAH (PAD)			Lanjut Usia Terlantar	290	144.405.000,00	Dinas Sosial
	1.06.04.1.03.0010	Pemberian Pelayanan Penelusuran Keluarga	Jumlah Orang yang Mendapatkan Pelayanan Penelusuran Keluarga Kewenangan Provinsi (Orang)		0,00	16	16	12.200.000,00	(Kel. Sukajaya Kec. Curug Kota Serang, KOTA SERANG)	PENDAPATAN ASLI DAERAH (PAD)	Meningkatkan Sumber Daya Manusia Berkualitas dan Berdaya Saing		Lanjut Usia Terlantar	16	19.200.000,00	Dinas Sosial
	1.06.04.1.03.0011	Pemberian Pelayanan Reunifikasi Keluarga	Jumlah Orang yang Mendapatkan Pelayanan Reunifikasi Keluarga Kewenangan Provinsi (Orang)		0,00	16,00	16,00	40.200.000,00	(8 Kabupaten/Kota dan Luar Wilayah, BANTEN)	PENDAPATAN ASLI DAERAH (PAD)	Meningkatkan Sumber Daya Manusia Berkualitas dan Berdaya Saing		Lanjut Usia Terlantar	16,00	19.200.000,00	Dinas Sosial
	1.06.04.1.03.0013	Koordinasi, Sinkronisasi dan Pembinaan Pelaksanaan Rehabilitasi Sosial Dasar Gelandangan dan Pengemis Terlantar di dalam Pantii	Jumlah Dokumen Hasil Koordinasi dan Fasilitas Rehabilitasi Sosial Dasar Penyandang Disabilitas Terlantar Kewenangan Provinsi (Dokumen)		1	1	1	25.000.000,00	(8 Kabupaten/Kota, BANTEN)	PENDAPATAN ASLI DAERAH (PAD)	Meningkatkan Sumber Daya Manusia Berkualitas dan Berdaya Saing		Lanjut Usia Terlantar dan Aparatur	1	30.000.000,00	Dinas Sosial
	1.06.04.1.05	Rehabilitasi Sosial bagi Penyandang Masalah Kesejahteraan Sosial (PMKS) Lainnya di Luar HIV/AIDS dan NAPZA di dalam Pantii	Persentase Ketercapaian Kegiatan Rehabilitasi Sosial bagi Penyandang Masalah Kesejahteraan Sosial (PMKS) Lainnya di Luar HIV/AIDS dan NAPZA di Dalam Pantii (%)				100,000	680.655.000,00				Meningkatkan Kualitas dan Daya Saing SDM			683.221.000,00	Dinas Sosial
	1.06.04.1.05.0007	Pemberian Bimbingan Keterampilan Dasar	Jumlah Orang yang Diberikan Bimbingan Keterampilan Dasar Kewenangan Provinsi (Orang)		100	180	190	525.980.000,00	(8 Kabupaten/Kota, BANTEN)	PENDAPATAN ASLI DAERAH (PAD)	Meningkatkan Sumber Daya Manusia Berkualitas dan Berdaya Saing		Tuna Sosial dan Korban Perdagangan Orang (KPO)	200	528.546.000,00	Dinas Sosial

NO	KODE	URUSAN/BIDANG URUSAN/PROGRAM/KEGIATAN/ SUB KEGIATAN	INDIKATOR PROGRAM/KEGIATAN/SUB KEGIATAN	Target Akhir Periode RPJMD	REALISASI CAPAIAN RKPD TAHUN 2022	PRAKIRAAN CAPAIAN TARGET RKPD TAHUN 2023	CAPAIAN KINERJA DAN KERANGKA PENDANAAN						PERANGKAT DAERAH PENANGGUNG JAWAB			
							TARGET 2024	PAGU INDIKATIF (Rp)	LOKASI	SUMBER DANA	NASIONAL	PRIORITAS DAERAH		KELOMPOK SASARAN	TARGET	PAGU INDIKATIF (Rp)
1	1.06.04.1.05.0010	Pemulangan ke Daerah Asal	Jumlah Penyandang Masalah Kesejahteraan Sosial (PMKS) Lainnya di Luar HIV/AIDS Kewenangan Provinsi yang Dipulangkan ke Daerah Asal (Orang)	5	125.00	125.00	8	1.24.675.000.00	10	11	12	13	14	15	16	17
	1.06.04.1.05.0011	Koordinasi, Sinkronisasi dan Pembinaan Pelaksanaan Bidang Rehabilitasi Sosial bagi Penyandang Masalah Kesejahteraan Sosial (PMKS) Lainnya di Luar HIV/AIDS dan NAPZA	Jumlah Dokumen Hasil Koordinasi dan Pembinaan Rehabilitasi Sosial Dasar Penyandang Masalah Kesejahteraan Sosial (PMKS) Lainnya di Luar HIV/AIDS dan NAPZA (Dokumen)				1	30.000.000.00	(8 Kabupaten/Kota, Luar Wilayah, BANTEN)	PENDAPATAN ASLI DAERAH (PAD)	Meningkatkan Sumber Daya Manusia Berkualitas dan Berdaya Saing		Tuna Sosial dan Korban Perdagangan Orang (KPO)	125.00	124.675.000.00	Dinas Sosial
5.	1.06.05	PROGRAM PERLINDUNGAN DAN JAMINAN SOSIAL	Persentase Keluarga Miskin yang Mendapatkan Jaminan Sosial (%) Persentase Pegelolaan Data Kemiskinan, PMKS dan PSKS (%) Persentase Penanganan Fakir Miskin Lintas Kabupaten/Kota (%) Persentase Pengangkatan Anak antar WNI dan Anak oleh Orang Tua Tunggal (%)				100.000 100.000 100.000 100.000	49.329.359.950.00							44.576.480.700.00	Dinas Sosial
	1.06.05.1.01	Pengangkatan Anak antar WNI dan Pengangkatan Anak oleh Orang Tua Tunggal	Persentase Ketercapaian Kegiatan Pengangkatan Anak antar WNI dan Pengangkatan Anak oleh Orang Tua Tunggal (%)				100	50.000.000.00	(8 Kabupaten/Kota, BANTEN)					100	50.000.000.00	Dinas Sosial
	1.06.05.1.01.0001	Pengangkatan Anak antar WNI	Jumlah Anak yang Mendapatkan Orang Tua Asuh/Orang Tua Angkat Sesuai Ketentuan yang Berlaku Kewenangan Provinsi (Orang)				5	25.000.000.00	(8 Kabupaten/Kota, BANTEN)	PENDAPATAN ASLI DAERAH (PAD)	Meningkatkan Sumber Daya Manusia Berkualitas dan Berdaya Saing		Anak dan Orangtua	5	25.000.000.00	Dinas Sosial
	1.06.05.1.01.0002	Pengangkatan Anak oleh Orang Tua Tunggal						25.000.000.00							25.000.000.00	Dinas Sosial

NO	KODE	URUSAN/BIDANG URUSAN/PROGRAM/KEGIATAN/ SUB KEGIATAN	INDIKATOR PROGRAM/KEGIATAN/SUB KEGIATAN	Target Akhir Periode RPJMD	REALISASI CAPAIAN RKPD TAHUN 2022	PRAKIRAAN CAPAIAN TARGET RKPD TAHUN 2023	CAPAIAN KINERJA DAN KERANGKA PENDANAAN						PRAKIRAAN MAJU RENCANA TAHUN 2025		PERANGKAT DAERAH PENANGGUNG JAWAB	
							TARGET 2024	PAGU INDIKATIF (Rp)	LOKASI	SUMBER DANA	NASIONAL	PRIORITAS DAERAH	KELOMPOK SASARAN	TARGET		PAGU INDIKATIF (Rp)
1	2	3	4	5	6	7	8	9	10	11	12	13	14	15	16	17
			Jumlah Anak yang Mendapatkan Orang Tua Tunggal sesuai ketentuan yang Berlaku Kewenangan Provinsi (Orang)		5	5			(8 Kabupaten/Kota, BANTEN)	PENDAPATAN ASLI DAERAH (PAD)			Anak dan Orang tua	5		
1.06.05.1.02		Pengelolaan Data Fakir Miskin Cakupan Daerah Provinsi	Persentase Ketercapaian Kegiatan Pengelolaan Data Fakir Miskin Cakupan Daerah Provinsi (%)				100.000	49.279.359.950,00				Meningkatkan Kualitas dan Daya Saing SDM			44.526.480.700,00	Dinas Sosial
1.06.05.1.02.0001		Fasilitasi Bantuan Sosial Kesejahteraan Keluarga	Jumlah Keluarga Penerima Manfaat (KPM) yang Mendapatkan Bantuan Sosial Kesejahteraan Keluarga Kewenangan Provinsi (Keluarga)		50000	50000		46.836.731.200,00	(8 Kabupaten/Kota, BANTEN)	PENDAPATAN ASLI DAERAH (PAD)	Meningkatkan Sumber Daya Manusia Berkualitas dan Berdaya Saing		Keluarga dan Masyarakat	50000	43.278.928.700,00	Dinas Sosial
1.06.05.1.02.0002		Pengelolaan Fakir Miskin Lintas Daerah Kabupaten/Kota						208.701.000,00				Meningkatkan Sumber Daya Manusia Berkualitas dan Berdaya Saing			212.875.000,00	Dinas Sosial
1.06.05.1.02.0003		Fasilitasi Bantuan Pengembangan Ekonomi Masyarakat	Jumlah Keluarga yang Mendapatkan Pengentasan Fakir Miskin Lintas Kabupaten/Kota (Keluarga)		100	100		2.233.927.750,00	(8 Kabupaten/Kota, BANTEN)	PENDAPATAN ASLI DAERAH (PAD)	Meningkatkan Sumber Daya Manusia Berkualitas dan Berdaya Saing		Keluarga dan Masyarakat	100	1.034.677.000,00	Dinas Sosial
6.	1.06.06	PROGRAM PENANGANAN BENCANA	Jumlah Orang Mendapatkan Bantuan Pengembangan Ekonomi Masyarakat Kewenangan Provinsi (Orang)		720	720		860.444.000,00	(8 Kabupaten/Kota, BANTEN)	PENDAPATAN ASLI DAERAH (PAD)		Meningkatkan Kualitas dan Daya Saing SDM			865.932.000,00	Dinas Sosial
			Persentase Korban Bencana Alam dan Sosial yang Terpenuhi Kebutuhan Dasarnya pada Saat dan Sereleih Tanggap Darurat Bencana bagi Korban Bencana Provinsi (%)				100.000									
1.06.06.1.01		Perfindungan Sosial Korban Bencana Alam dan Sosial Provinsi	Persentase Ketercapaian Kegiatan Perfindungan Sosial Korban Bencana Alam dan Sosial Provinsi (%)				100.000	860.444.000,00				Meningkatkan Kualitas dan Daya Saing SDM			865.932.000,00	Dinas Sosial
1.06.06.1.01.0001		Penyediaan Permakanan						213.751.000,00				Meningkatkan Sumber Daya Manusia Berkualitas dan Berdaya Saing			215.123.000,00	Dinas Sosial

NO	KODE	URUSAN/BIDANG URUSAN/PROGRAM/KEGIATAN/ SUB KEGIATAN	INDIKATOR PROGRAM/KEGIATAN/SUB KEGIATAN	Target Akhir Periode RPJMD	REALISASI CAPAIAN RKPD TAHUN 2022	PRAKIRAAN CAPAIAN TARGET RKPD TAHUN 2023	CAPAIAN KINERJA DAN KERANGKA PENDANAAN						KELompok Sasaran	PRAKIRAAN MAJU RENCANA TAHUN 2025		PERANGKAT DAERAH PENANGGUNG JAWAB
							TARGET 2024	PAGU INDIKATIF (Rp)	LOKASI	SUMBER DANA	NASIONAL	DAERAH		TARGET	PAGU INDIKATIF (Rp)	
1	2	3	4	5	6	7	8	9	10	11	12	13	14	15	16	17
	1.06.06.1.01.0002	Penyediaan Sandang	Jumlah Pengungsi yang Mendapatkan Perumahan 3x1 Hari dalam Masa Tanggap Darurat Kewenangan Provinsi (Orang)	400	200	400	400	1.111.651.000,00	(Kel. Sukajaya Kec. Curug Kota Serang, KOTA SERANG)	PENDAPATAN ASLI DAERAH (PAD)	Meningkatkan Sumber Daya Manusia Berkualitas dan Berdaya Saing	Korban Bencana Alam dan Sosial, Orang Terlantar, TAGANA, KSB	400	112.023.000,00	Dinas Sosial	
	1.06.06.1.01.0003	Penyediaan Tempat Penampungan Pengungsi	Jumlah Orang yang Mendapatkan Pakai dan Kelengkapan Lainnya yang Tersedia pada Masa Tanggap Darurat (Pengungsian) dan Pasca Bencana Kewenangan Provinsi (Orang)	300	300	300	300	152.251.000,00	(Kel. Sukajaya Kec. Curug Kota Serang, KOTA SERANG)	PENDAPATAN ASLI DAERAH (PAD)	Meningkatkan Sumber Daya Manusia Berkualitas dan Berdaya Saing	Korban Bencana Alam dan Sosial, Orang Terlantar, TAGANA, KSB	300	152.623.000,00	Dinas Sosial	
	1.06.06.1.01.0004	Penanganan Khusus bagi Kelompok Rentan	Jumlah Tempat Pengungsian Kewenangan Provinsi (Unit)	120	200	120	120	267.201.000,00	(8 Kabupaten/Kota, BANTEN)	PENDAPATAN ASLI DAERAH (PAD)	Meningkatkan Sumber Daya Manusia Berkualitas dan Berdaya Saing	Korban Bencana Alam dan Sosial, Orang Terlantar, TAGANA, KSB	120	268.573.000,00	Dinas Sosial	
	1.06.06.1.01.0005	Pelayanan Dukungan Psikososial	Jumlah Orang yang Mendapatkan Penanganan Khusus bagi Kelompok Rentan Kewenangan Provinsi (Orang)	400	300	400	400	115.590.000,00	(8 Kabupaten/Kota, BANTEN)	PENDAPATAN ASLI DAERAH (PAD)	Meningkatkan Sumber Daya Manusia Berkualitas dan Berdaya Saing	Korban Bencana Alam dan Sosial, Orang Terlantar, TAGANA, KSB	400	117.590.000,00	Dinas Sosial	
7.	1.06.01	PROGRAM PENUNJANG URUSAN PEMERINTAHAN DAERAH PROVINSI	Persentase Ketercapaian dari Seluruh Kegiatan pada Program Penunjang Urusan Pemerintahan Daerah Provinsi (%)	100.000				1.243.974.000,00				Meningkatkan Kualitas Reformasi Birokrasi dan Tata Kelola Pemerintahan	1.254.427.000,00	UPTD Perlindungan Sosial		
	1.06.01.1.03	Administrasi Barang Milik Daerah pada Perangkat Daerah						25.236.000,00				Meningkatkan Kualitas Reformasi Birokrasi dan Tata Kelola Pemerintahan	28.283.000,00	UPTD Perlindungan Sosial		

NO	KODE	URUSAN/BIDANG URUSAN/PROGRAM/KEGIATAN/ SUB KEGIATAN	INDIKATOR PROGRAM/KEGIATAN/SUB KEGIATAN	Target Akhir Periode RPJMD	REALISASI CAPAIAN RKPD TAHUN 2022	PRAKIRAAN CAPAIAN TARGET RKPD TAHUN 2023	CAPAIAN KINERJA DAN KERANGKA PENDANAAN						KELOMPOK SASARAN	PRAKIRAAN MAJU RENCANA TAHUN 2025		PERANGKAT DAERAH PENANGGUNG JAWAB
							TARGET 2024	PAGU INDIKATIF (Rp)	LOKASI	SUMBER DANA	NASIONAL	PRIORITAS DAERAH		TARGET	PAGU INDIKATIF (Rp)	
1	2	3	4	5	6	7	8	9	10	11	12	13	14	15	16	17
1.06.01.1.03.0001		Penyusunan Perencanaan Kebutuhan Barang Milik Daerah SKPD	Persentase Ketercapaian Kegiatan Administrasi Barang Milik Daerah pada UPTD Perindungan Sosial (%)			100.000	18.236.000,00	(Kel. Cipocok Jaya, Kec. Cipocok Jaya, Kota Serang, KOTA SERANG)			Memperkuat Stabilitas Polhukhankam dan Transformasi Pelayanan Publik		100			UPTD Perindungan Sosial
1.06.01.1.03.0005		Rekonsiliasi dan Penyusunan Laporan Barang Milik Daerah pada SKPD	Jumlah Rencana Kebutuhan Barang Milik Daerah SKPD (Dokumen)	2.00	2.00	2.00	3.500.000,00	(Kel. Cipocok Jaya, Kec. Cipocok Jaya, Kota Serang, KOTA SERANG)		PENDAPATAN ASLI DAERAH (PAD)			Aparatur	2.00		UPTD Perindungan Sosial
1.06.01.1.03.0006		Penatausahaan Barang Milik Daerah pada SKPD	Jumlah Laporan Rekonsiliasi dan Penyusunan Laporan Barang Milik Daerah pada SKPD (Laporan)	1.00	1.00	1.00	3.500.000,00	(Kel. Cipocok Jaya, Kec. Cipocok Jaya, Kota Serang, KOTA SERANG)		PENDAPATAN ASLI DAERAH (PAD)			Aparatur	1.00		UPTD Perindungan Sosial
1.06.01.1.06		Administrasi Umum Perangkat Daerah	Jumlah Laporan Penatausahaan Barang Milik Daerah pada SKPD (Laporan)	0.00	1	1	310.000.000,00	(Kel. Cipocok Jaya, Kec. Cipocok Jaya, Kota Serang, KOTA SERANG)		PENDAPATAN ASLI DAERAH (PAD)		Meningkatkan Kualitas Reformasi Birokrasi dan Tata Kelola Pemerintahan	Aparatur	1	312.000.000,00	UPTD Perindungan Sosial
1.06.01.1.06.0001		Penyediaan Komponen Instalasi Listrik/Penerangan Bangunan Kantor	Persentase Ketercapaian Kegiatan Administrasi Umum Perangkat Daerah pada UPTD Perindungan Sosial (%)			100.000	77.017.000,00				Memperkuat Stabilitas Polhukhankam dan Transformasi Pelayanan Publik				77.417.000,00	UPTD Perindungan Sosial
1.06.01.1.06.0003		Penyediaan Peralatan Rumah Tangga	Jumlah Paket Komponen Instalasi Listrik/Penerangan Bangunan Kantor yang Disediakan (Paket)	1	1	1	40.171.000,00	(Kel. Cipocok Jaya, Kec. Cipocok Jaya, Kota Serang, KOTA SERANG)		PENDAPATAN ASLI DAERAH (PAD)			Aparatur	1	40.571.000,00	UPTD Perindungan Sosial
			Jumlah Paket Peralatan Rumah Tangga yang Disediakan (Paket)	1	1	1		(Kel. Cipocok Jaya, Kec. Cipocok Jaya, Kota Serang, KOTA SERANG)		PENDAPATAN ASLI DAERAH (PAD)			Aparatur	1		UPTD Perindungan Sosial

NO	KODE	URUSAN/BIDANG URUSAN/PROGRAM/KEGIATAN/ SUB KEGIATAN	INDIKATOR PROGRAM/KEGIATAN/SUB KEGIATAN	Target Akhir Periode RPJMD	REALISASI CAPAIAN RKPD TAHUN 2022	PRAKIRAAN CAPAIAN TARGET RKPD TAHUN 2023	CAPAIAN KINERJA DAN KERANGKA PENDANAAN						KELOMPOK SASARAN	PRAKIRAAN MAJU RENCANA TAHUN 2025		PERANGKAT DAERAH PENANGGUNG JAWAB	
							TARGET 2024	PAGU INDIKATIF (Rp)	LOKASI	SUMBER DANA	NASIONAL	PRIORITAS DAERAH		TARGET	PAGU INDIKATIF (Rp)		
1	1.06.01.1.06.0004	Penyediaan Bahan Logistik Kantor	Jumlah Paket Bahan Logistik Kantor yang Disediakan (Paket)	5	1	1	8	50.865.000.000	10	11	12	13	14	15	16	17	UPTD Perlindungan Sosial
	1.06.01.1.06.0005	Penyediaan Barang Cetak dan Penggandaan	Jumlah Paket Barang Cetak dan Penggandaan yang Disediakan (Paket)		2	1	1	86.308.000.000	(Kel. Cipocok Jaya, Kec. Cipocok Jaya, Kota Serang, KOTA SERANG)	PENDAPATAN ASLI DAERAH (PAD)	Memperkuat Stabilitas Polhukhankam dan Transformasi Pelayanan Publik		Aparatur	1	51.265.000.000		UPTD Perlindungan Sosial
	1.06.01.1.06.0009	Penyelenggaraan Rapat Koordinasi dan Konsultasi SKPD	Jumlah Paket Barang Cetak dan Penggandaan yang Disediakan (Paket)		2	1	1	55.639.000.000	(Kel. Cipocok Jaya, Kec. Cipocok Jaya, Kota Serang, KOTA SERANG)	PENDAPATAN ASLI DAERAH (PAD)	Memperkuat Stabilitas Polhukhankam dan Transformasi Pelayanan Publik		Aparatur	1	86.708.000.000		UPTD Perlindungan Sosial
	1.06.01.1.07	Pengadaan Barang Milik Daerah Penunjang Urusan Pemerintahan Daerah	Jumlah Laporan Penyelenggaraan Rapat Koordinasi dan Konsultasi SKPD (Laporan)		2	1	1	105.000.000.000	(Kel. Cipocok Jaya, Kec. Cipocok Jaya, Kota Serang, KOTA SERANG)	PENDAPATAN ASLI DAERAH (PAD)	Memperkuat Stabilitas Polhukhankam dan Transformasi Pelayanan Publik	Meningkatkan Kualitas Reformasi Birokrasi dan Tata Kelola Pemerintahan	Aparatur	1	106.000.000.000		UPTD Perlindungan Sosial
	1.06.01.1.07.0006	Pengadaan Peralatan dan Mesin Lainnya	Persentase Ketercapaian Kegiatan Pengadaan Barang Milik Daerah Penunjang Urusan Pemerintahan Daerah pada UPTD Perlindungan Sosial (%)		1.00	10.00	12.00	105.000.000.000	(Kel. Cipocok Jaya, Kec. Cipocok Jaya, Kota Serang, KOTA SERANG)	PENDAPATAN ASLI DAERAH (PAD)	Memperkuat Stabilitas Polhukhankam dan Transformasi Pelayanan Publik		Aparatur	14.00	106.000.000.000		UPTD Perlindungan Sosial
	1.06.01.1.08	Penyediaan Jasa Penunjang Urusan Pemerintahan Daerah	Persentase Ketercapaian Kegiatan Penyediaan Jasa Penunjang Urusan Pemerintahan Daerah pada UPTD Perlindungan Sosial (%)				100.000	150.011.000.000				Meningkatkan Kualitas Reformasi Birokrasi dan Tata Kelola Pemerintahan			152.739.000.000		UPTD Perlindungan Sosial

NO	KODE	URUSAN/BIDANG URUSAN/PROGRAM/KEGIATAN/ SUB KEGIATAN	INDIKATOR PROGRAM/KEGIATAN/SUB KEGIATAN	Target Akhir Periode RPJMD	REALISASI CAPAIAN RKPD TAHUN 2022	PRAKIRAAN CAPAIAN TARGET RKPD TAHUN 2023	CAPAIAN KINERJA DAN KERANGKA PENDANAAN						KELOMPOK SASARAN	PRAKIRAAN MAJU RENCANA TAHUN 2025		PERANGKAT DAERAH PENANGGUNG JAWAB	
							TARGET 2024	PAGU INDIKATIF (Rp)	LOKASI	SUMBER DANA	NASIONAL	PRIORITAS DAERAH		TARGET	PAGU INDIKATIF (Rp)		
1	1.06.01.1.08.0002	Penyediaan Jasa Komunikasi, Sumber Daya Air dan Listrik	4	5	6	7	8	9	10	11	12	13	14	15	16	17	UPTD Perlindungan Sosial
			Jumlah Laporan Penyediaan Jasa Komunikasi, Sumber Daya Air dan Listrik yang Disediakan (Laporan)	1	1	1	1	121.115.000.00	(Kel. Cipocok Jaya, Kec. Cipocok Jaya, Kota Serang, KOTA SERANG)	PENDAPATAN ASLI DAERAH (PAD)	Memperkuat Stabilitas Polhukhankam dan Transformasi Pelayanan Publik		1	122.479.000.00			
	1.06.01.1.08.0003	Penyediaan Jasa Peralatan dan Perlengkapan Kantor	Jumlah Laporan Penyediaan Jasa Peralatan dan Perlengkapan Kantor yang Disediakan (Laporan)	1.00	1.00	1.00	1.00	28.896.000.00	(Kel. Cipocok Jaya, Kec. Cipocok Jaya, Kota Serang, KOTA SERANG)	PENDAPATAN ASLI DAERAH (PAD)	Memperkuat Stabilitas Polhukhankam dan Transformasi Pelayanan Publik		1.00	30.260.000.00			UPTD Perlindungan Sosial
	1.06.01.1.09	Pemeliharaan Barang Milik Daerah Penunjang Urusan Pemerintahan Daerah	Persentase Ketercapaian Kegiatan Pemeliharaan Barang Milik Daerah Penunjang Urusan Pemerintahan Daerah pada UPTD Perlindungan Sosial (%)	100.000			100.000	653.727.000.00			Meningkatkan Kualitas Reformasi Birokrasi dan Tata Kelola Pemerintahan			655.405.000.00			UPTD Perlindungan Sosial
	1.06.01.1.09.0002	Penyediaan Jasa Pemeliharaan, Biaya Pemeliharaan, Pajak dan Perizinan Kendaraan Dinas Operasional atau Lapangan	Jumlah Kendaraan Dinas Operasional atau Lapangan yang Dipelihara dan Dibayarkan Pajak dan Periznannya (Unit)	9	1	8	9	110.662.000.00	(Kel. Cipocok Jaya, Kec. Cipocok Jaya, Kota Serang, KOTA SERANG)	PENDAPATAN ASLI DAERAH (PAD)	Memperkuat Stabilitas Polhukhankam dan Transformasi Pelayanan Publik		10	111.240.000.00			UPTD Perlindungan Sosial
	1.06.01.1.09.0006	Pemeliharaan Peralatan dan Mesin Lainnya	Jumlah Peralatan dan Mesin Lainnya yang Dipelihara (Unit)	18	1	17	18	64.160.000.00	(Kel. Cipocok Jaya, Kec. Cipocok Jaya, Kota Serang, KOTA SERANG)	PENDAPATAN ASLI DAERAH (PAD)	Memperkuat Stabilitas Polhukhankam dan Transformasi Pelayanan Publik		19	64.710.000.00			UPTD Perlindungan Sosial
	1.06.01.1.09.0011	Pemeliharaan/Rehabilitasi Sarana dan Prasarana Pendukung Gedung Kantor atau Bangunan Lainnya	Jumlah Sarana dan Prasarana Pendukung Gedung Kantor atau Bangunan Lainnya yang Dipelihara/Direhabilitasi (Unit)	4	1	3	4	478.905.000.00	(Kel. Cipocok Jaya, Kec. Cipocok Jaya, Kota Serang, KOTA SERANG)	PENDAPATAN ASLI DAERAH (PAD)	Memperkuat Stabilitas Polhukhankam dan Transformasi Pelayanan Publik		5	479.455.000.00			UPTD Perlindungan Sosial
8.	1.06.04	PROGRAM REHABILITASI SOSIAL						2.282.686.000.00							2.286.032.000.00		UPTD Perlindungan Sosial

NO	KODE	URUSAN/BIDANG URUSAN/PROGRAM/KEGIATAN/ SUB KEGIATAN	INDIKATOR PROGRAM/KEGIATAN/SUB KEGIATAN	Target Akhir Periode RPJMD	REALISASI CAPAIAN RKPD TAHUN 2022	PRAKIRAAN CAPAIAN TARGET RKPD TAHUN 2023	CAPAIAN KINERJA DAN KERANGKA PENDANAAN						PRAKIRAAN MAJU RENCANA TAHUN 2025			PERANGKAT DAERAH PENANGGUNG JAWAB
							TARGET 2024	PAGU INDIKATIF (Rp)	LOKASI	SUMBER DANA	NASIONAL	PRIORITAS DAERAH	KELOMPOK SASARAN	TARGET	PAGU INDIKATIF (Rp)	
1	2	3	4	5	6	7	8	9	10	11	12	13	14	15	16	17
			Persentase Anak Terlantar yang Terpenuhi Kebutuhan Dasarnya di Dalam Panti (%) Persentase Lanjut Usia Terlantar yang Terpenuhi Kebutuhan Dasarnya di Dalam Panti (%)	100.000	100.000	100.000	778.566.000,00									
1.06.04.1.02		Rehabilitasi Sosial Dasar Anak Terlantar di dalam Panti	Persentase Ketercapaian Kegiatan Rehabilitasi Sosial Dasar Anak Terlantar di Dalam Panti pada UPTD Perindungan Sosial (%)	100.000			373.440.000,00				Meningkatkan Sumber Daya Manusia Berkualitas dan Berdaya Saing	Meningkatkan Kualitas dan Daya Saing SDM			780.279.000,00	UPTD Perindungan Sosial
1.06.04.1.02.0002		Penyediaan Makanan	Jumlah Orang yang Mendapatkan Pemenuhan Kebutuhan Permaknan sesuai dengan Standar Gizi Minimal Kewenangan Provinsi (Orang)	20	20	20	54.971.000,00		(Kel. Cipocok Jaya, Kec. Cipocok Jaya, Kota Serang, KOTA SERANG)	PENDAPATAN ASLI DAERAH (PAD)			Anak Terlantar	25		UPTD Perindungan Sosial
1.06.04.1.02.0003		Penyediaan Sandang	Jumlah Orang yang Menerima Pakaian dan Kelengkapan Lainnya yang Tersedia dalam 1 Tahun Kewenangan Provinsi (Orang)	20	20	20	42.134.000,00		(Kel. Cipocok Jaya, Kec. Cipocok Jaya, Kota Serang, KOTA SERANG)	PENDAPATAN ASLI DAERAH (PAD)			Anak Terlantar	25		UPTD Perindungan Sosial
1.06.04.1.02.0005		Penyediaan Perbekalan Kesehatan di dalam Panti	Jumlah Orang yang Mendapatkan Pemenuhan Kebutuhan Perbekalan Kesehatan di dalam Panti Kewenangan Provinsi (Orang)	20	20	20	95.259.000,00		(Kel. Cipocok Jaya, Kec. Cipocok Jaya, Kota Serang, KOTA SERANG)	PENDAPATAN ASLI DAERAH (PAD)			Anak Terlantar	25		UPTD Perindungan Sosial
1.06.04.1.02.0006		Pemberian Bimbingan Fisik, Mental, Spiritual dan Sosial	Jumlah Peserta Bimbingan Fisik, Mental, Spiritual dan Sosial Kewenangan Provinsi (Orang)	20	20	20	12.330.000,00		(Kel. Cipocok Jaya, Kec. Cipocok Jaya, Kota Serang, KOTA SERANG)	PENDAPATAN ASLI DAERAH (PAD)			Anak Terlantar	25		UPTD Perindungan Sosial
1.06.04.1.02.0007		Pemberian Bimbingan Aktivitas Hidup Sehat-Hati														

NO	KODE	URUSAN/BIDANG URUSAN/PROGRAM/KEGIATAN/ SUB KEGIATAN	INDIKATOR PROGRAM/KEGIATAN/SUB KEGIATAN	Target Akhir Periode RPJMD	REALISASI CAPAIAN RKPD TAHUN 2022	PRAKIRAAN CAPAIAN TARGET RKPD TAHUN 2023	CAPAIAN KINERJA DAN KERANGKA PENDANAAN						KELompok Sasaran	PRAKIRAAN MAJU RENCANA TAHUN 2025		PERANGKAT DAERAH PENANGGUNG JAWAB
							TARGET 2024	PAGU INDIKATIF (Rp)	LOKASI	SUMBER DANA	NASIONAL	PRIORITAS DAERAH		TARGET	PAGU INDIKATIF (Rp)	
1	2	3	4	5	6	7	8	9	10	11	12	13	14	15	16	17
	1.06.04.1.02.0009	Akses ke Layanan Pendidikan dan Kesehatan Dasar	Jumlah Peserta Bimbingan Aktivitas Hidup Sehari-Hari Kewenangan Provinsi (Orang)	20	20	20	20	140.229.000,00	(Kel. Cipocok Jaya, Kec. Cipocok Jaya, Kota Serang, KOTA SERANG)	PENDAPATAN ASLI DAERAH (PAD)	Meningkatkan Sumber Daya Manusia Berkualitas dan Berdaya Saing		Anak Terlantar	25	140.229.000,00	UPTD Perlindungan Sosial
	1.06.04.1.02.0010	Pemberian Pelayanan Penelusuran Keluarga	Jumlah Orang yang Mendapatkan Akses ke Layanan Pendidikan dan Kesehatan Dasar Kewenangan Provinsi (Orang)	20	20	20	18.203.000,00	(Kel. Cipocok Jaya, Kec. Cipocok Jaya, Kota Serang, KOTA SERANG)		PENDAPATAN ASLI DAERAH (PAD)	Meningkatkan Sumber Daya Manusia Berkualitas dan Berdaya Saing		Anak Terlantar	25	18.203.000,00	UPTD Perlindungan Sosial
	1.06.04.1.02.0013	Koordinasi, Sinkronisasi dan Pembinaan Pelaksanaan Rehabilitasi Sosial Dasar Anak Terlantar di dalam Pantli	Jumlah Orang yang Mendapatkan Pelayanan Penelusuran Keluarga Kewenangan Provinsi (Orang)	20	20	20	42.000.000,00	(Kel. Cipocok Jaya, Kec. Cipocok Jaya, Kota Serang, KOTA SERANG)		PENDAPATAN ASLI DAERAH (PAD)	Meningkatkan Sumber Daya Manusia Berkualitas dan Berdaya Saing		Kabupaten/Kota	25	42.000.000,00	UPTD Perlindungan Sosial
	1.06.04.1.03	Rehabilitasi Sosial Dasar Lanjut Usia Terlantar di dalam Pantli	Jumlah Dokumen Hasil Koordinasi dan Pembinaan Rehabilitasi Sosial Dasar Anak Terlantar di dalam Pantli (Dokumen)	1	1	1	1.504.120.000,00	(Kel. Cipocok Jaya, Kec. Cipocok Jaya, Kota Serang, KOTA SERANG)		PENDAPATAN ASLI DAERAH (PAD)	Meningkatkan Sumber Daya Manusia Berkualitas dan Berdaya Saing	Meningkatkan Kualitas dan Daya Saing SDM	Aparatur	1	1.505.753.000,00	UPTD Perlindungan Sosial
	1.06.04.1.03.0001	Penyediaan Permakaman	Persentase Ketercapaian Kegiatan Rehabilitasi Sosial Dasar Lanjut Usia Terlantar di Dalam Pantli pada UPTD Perlindungan Sosial (%)	100.000			1.061.350.000,00				Meningkatkan Sumber Daya Manusia Berkualitas dan Berdaya Saing		Lansia Terlantar	60	1.061.350.000,00	UPTD Perlindungan Sosial
	1.06.04.1.03.0002	Penyediaan Sandang	Jumlah Orang yang Mendapatkan Pemenuhan Kebutuhan Permakaman sesuai dengan Standar Gizi Minimal Kewenangan Provinsi (Orang)	60	60	60	182.949.000,00	(Kel. Cipocok Jaya, Kec. Cipocok Jaya, Kota Serang, KOTA SERANG)		PENDAPATAN ASLI DAERAH (PAD)	Meningkatkan Sumber Daya Manusia Berkualitas dan Berdaya Saing		Lansia Terlantar	60	183.141.000,00	UPTD Perlindungan Sosial

NO	KODE	URUSAN/BIDANG URUSAN/PROGRAM/KEGIATAN/ SUB KEGIATAN	INDIKATOR PROGRAM/KEGIATAN/SUB PROGRAM/KEGIATAN/SUB KEGIATAN	Target Akhir Periode RPJMD	REALISASI CAPAIAN RKPD TAHUN 2022	PRAKIRAAN CAPAIAN TARGET RKPD TAHUN 2023	CAPAIAN KINERJA DAN KERANGKA PENDANAAN						KELOMPOK SASARAN	PRAKIRAAN MAJU RENCANA TAHUN 2025		PERANGKAT DAERAH PENANGGUNG JAWAB	
							TARGET 2024	PAGU INDIKATIF (Rp)	LOKASI	SUMBER DANA	NASIONAL	PRIORITAS DAERAH		TARGET	PAGU INDIKATIF (Rp)		
1	2	1.06.04.1.03.0005	Penyediaan Perbekalan Kesehatan di dalam Panti Sosial	4	5	6	7	8	9	10	11	12	13	14	15	16	17
			Jumlah Orang yang Mendapatkan Pemenuhan Kebutuhan Perbekalan Kesehatan di dalam Panti Kewenangan Provinsi (Orang)	60	60	60	60	60	78.260.000,00	(Kel. Cipocok Jaya, Kec. Cipocok Jaya, Kota Serang, KOTA SERANG)	PENDAPATAN ASLI DAERAH (PAD)	Meningkatkan Sumber Daya Manusia Berkualitas dan Berdaya Saing			60	78.428.000,00	UPTD Perlindungan Sosial
		1.06.04.1.03.0006	Pemberian Bimbingan Fisik, Mental, Spiritual dan Sosial	4	5	6	7	8	72.070.000,00	(Kel. Cipocok Jaya, Kec. Cipocok Jaya, Kota Serang, KOTA SERANG)	PENDAPATAN ASLI DAERAH (PAD)	Meningkatkan Sumber Daya Manusia Berkualitas dan Berdaya Saing			60	72.787.000,00	UPTD Perlindungan Sosial
		1.06.04.1.03.0008	Fasilitasi Pembuatan Nomor Induk Kependudukan bagi Penyandang Disabilitas	4	5	6	7	8	2.525.000,00	(Kel. Cipocok Jaya, Kec. Cipocok Jaya, Kota Serang, KOTA SERANG)	PENDAPATAN ASLI DAERAH (PAD)	Meningkatkan Sumber Daya Manusia Berkualitas dan Berdaya Saing			10	2.695.000,00	UPTD Perlindungan Sosial
		1.06.04.1.03.0009	Akses ke Layanan Pendidikan dan Kesehatan Dasar	4	5	6	7	8	27.466.000,00	(Kel. Cipocok Jaya, Kec. Cipocok Jaya, Kota Serang, KOTA SERANG)	PENDAPATAN ASLI DAERAH (PAD)	Meningkatkan Sumber Daya Manusia Berkualitas dan Berdaya Saing			60	27.634.000,00	UPTD Perlindungan Sosial
		1.06.04.1.03.0012	Pemulasaraan	4	5	6	7	8	63.250.000,00	(Kel. Cipocok Jaya, Kec. Cipocok Jaya, Kota Serang, KOTA SERANG)	PENDAPATAN ASLI DAERAH (PAD)	Meningkatkan Sumber Daya Manusia Berkualitas dan Berdaya Saing			60	63.418.000,00	UPTD Perlindungan Sosial
		1.06.04.1.03.0013	Koordinasi, Sinkronisasi dan Pembinaan Pelaksanaan Rehabilitasi Sosial Dasar Gelandangan dan Pengemis Terlantar di dalam Panti	4	5	6	7	8	16.250.000,00	(Kel. Cipocok Jaya, Kec. Cipocok Jaya, Kota Serang, KOTA SERANG)	PENDAPATAN ASLI DAERAH (PAD)	Meningkatkan Sumber Daya Manusia Berkualitas dan Berdaya Saing			18	16.300.000,00	UPTD Perlindungan Sosial
			Jumlah Dokumen Hasil Koordinasi dan Fasilitasi Rehabilitasi Sosial Dasar Penyandang Disabilitas Terlantar Kewenangan Provinsi (Dokumen)	1	1	1	1	1		(Kel. Cipocok Jaya, Kec. Cipocok Jaya, Kota Serang, KOTA SERANG)	PENDAPATAN ASLI DAERAH (PAD)			Aparatur	1		

NO	KODE	URUSAN/BIDANG URUSAN/PROGRAM/KEGIATAN/ SUB KEGIATAN	INDIKATOR PROGRAM/KEGIATAN/SUB KEGIATAN	Target Akhir Periode RPJMD	REALISASI CAPAIAN RKPD TAHUN 2022	PRAKIRAAN CAPAIAN TARGET RKPD TAHUN 2023	CAPAIAN KINERJA DAN KERANGKA PENDANAAN						KELOMPOK SASARAN	PRAKIRAAN MAJU RENCANA TAHUN 2025		PERANGKAT DAERAH PENANGGUNG JAWAB
							TARGET 2024	PAGU INDIKATIF (Rp)	LOKASI	SUMBER DANA	NASIONAL	PRIORITAS DAERAH		TARGET	PAGU INDIKATIF (Rp)	
1	2	3	4	5	6	7	8	9	10	11	12	13	14	15	16	17
9.	1.06.01	PROGRAM PENUNJANG URUSAN PEMERINTAHAN DAERAH PROVINSI					100.000	20.419.066.500,00				Meningkatkan Kualitas Reformasi Birokrasi dan Tata Kelola Pemerintahan			1.126.083.000,00	UPTD Pantii Sosial Rehabilitasi Tuna Sosial
	1.06.01.1.03	Administrasi Barang Milik Daerah pada Perangkat Daerah	Persentase Ketercapaian dari Seluruh Kegiatan pada Program Penunjang Urusan Pemerintahan Daerah Provinsi (%)				100.000	25.236.000,00				Meningkatkan Kualitas Reformasi Birokrasi dan Tata Kelola Pemerintahan			28.283.000,00	UPTD Pantii Sosial Rehabilitasi Tuna Sosial
	1.06.01.1.03.0001	Penyusunan Perencanaan Kebutuhan Barang Milik Daerah SKPD	Persentase Ketercapaian Kegiatan Administrasi Barang Milik Daerah pada Perangkat Daerah pada UPTD Pantii Sosial Rehabilitasi Tuna Sosial (%)			2	100.000	18.236.000,00				Memperkuat Stabilitas Polhukhankam dan Transformasi Pelayanan Publik	Aparatur	2	20.283.000,00	UPTD Pantii Sosial Rehabilitasi Tuna Sosial
	1.06.01.1.03.0005	Rekonsiliasi dan Penyusunan Laporan Barang Milik Daerah pada SKPD	Jumlah Rencana Kebutuhan Barang Milik Daerah SKPD (Dokumen)		0.00	1	1	3.500.000,00	(Pasir Ona, Rangkasbitung Timur, Lebak, KAB. LEBAK)	PENDAPATAN ASLI DAERAH (PAD)	Memperkuat Stabilitas Polhukhankam dan Transformasi Pelayanan Publik	Aparatur	1	4.000.000,00	UPTD Pantii Sosial Rehabilitasi Tuna Sosial	
	1.06.01.1.03.0006	Penatausahaan Barang Milik Daerah pada SKPD	Jumlah Laporan Rekonsiliasi dan Penyusunan Laporan Barang Milik Daerah pada SKPD (Laporan)		0.00	1	1	3.500.000,00	(Pasir Ona, Rangkasbitung Timur, Lebak, KAB. LEBAK)	PENDAPATAN ASLI DAERAH (PAD)	Memperkuat Stabilitas Polhukhankam dan Transformasi Pelayanan Publik	Aparatur	1	4.000.000,00	UPTD Pantii Sosial Rehabilitasi Tuna Sosial	
	1.06.01.1.06	Administrasi Umum Perangkat Daerah	Persentase Ketercapaian Kegiatan Administrasi Umum perangkat Daerah (%)			1	100.000	230.053.000,00				Meningkatkan Kualitas Reformasi Birokrasi dan Tata Kelola Pemerintahan			230.058.000,00	UPTD Pantii Sosial Rehabilitasi Tuna Sosial
	1.06.01.1.06.0001	Penyediaan Komponen Instalasi Listrik/Penerangan Bangunan Kantor					100.000	11.703.000,00				Memperkuat Stabilitas Polhukhankam dan Transformasi Pelayanan Publik			10.703.000,00	UPTD Pantii Sosial Rehabilitasi Tuna Sosial

NO	KODE	URUSAN/BIDANG URUSAN/PROGRAM/KEGIATAN/ SUB KEGIATAN	INDIKATOR PROGRAM/KEGIATAN/SUB KEGIATAN	Target Akhir Periode RPJMD	REALISASI CAPAIAN RKPD TAHUN 2022	PRAKIRAAN CAPAIAN TARGET RKPD TAHUN 2023	CAPAIAN KINERJA DAN KERANGKA PENDANAAN				KELOMPOK SASARAN		PRAKIRAAN MAJU RENCANA TAHUN 2025		PERANGKAT DAERAH PENANGGUNG JAWAB	
							TARGET 2024	PAGU INDIKATIF (Rp)	LOKASI	SUMBER DANA	NASIONAL	PRIORITAS DAERAH	TARGET	PAGU INDIKATIF (Rp)		
							8	9	10	11	12	13	15	16		
1	2	3	4	5	6	7	8	9	10	11	12	13	14	15	16	17
1.06.01.1.06.0003		Penyediaan Peralatan Rumah Tangga	Jumlah Paket Komponen Instalasi Listrik/Penerangan Bangunan Kantor yang Disediakan (Paket)	1	1	1	1	9.690.000,00	(Pasisi Ona, Rangsasbitung Timur, Lebak, KAB. LEBAK)	PENDAPATAN ASLI DAERAH (PAD)	Memperkuat Stabilitas Polhukhankam dan Transformasi Pelayanan Publik		Aparatur	1		UPTD Pantii Sosial Rehabilitasi Tuna Sosial
1.06.01.1.06.0004		Penyediaan Bahan Logistik Kantor	Jumlah Paket Peralatan Rumah Tangga yang Disediakan (Paket)	1	1	1	81.310.000,00	(Pasisi Ona, Rangsasbitung Timur, Lebak, KAB. LEBAK)		PENDAPATAN ASLI DAERAH (PAD)	Memperkuat Stabilitas Polhukhankam dan Transformasi Pelayanan Publik		Aparatur	1	81.310.000,00	UPTD Pantii Sosial Rehabilitasi Tuna Sosial
1.06.01.1.06.0005		Penyediaan Barang Cetak dan Penggandaan	Jumlah Paket Bahan Logistik Kantor yang Disediakan (Paket)	1	1	1	105.490.000,00	(Pasisi Ona, Rangsasbitung Timur, Lebak, KAB. LEBAK)		PENDAPATAN ASLI DAERAH (PAD)	Memperkuat Stabilitas Polhukhankam dan Transformasi Pelayanan Publik		Aparatur	1	105.495.000,00	UPTD Pantii Sosial Rehabilitasi Tuna Sosial
1.06.01.1.06.0009		Penyelenggaraan Rapat Koordinasi dan Konsultasi SKPD	Jumlah Paket Barang Cetak dan Penggandaan yang Disediakan (Paket)	2	1	1	21.860.000,00	(Pasisi Ona, Rangsasbitung Timur, Lebak, KAB. LEBAK)		PENDAPATAN ASLI DAERAH (PAD)	Memperkuat Stabilitas Polhukhankam dan Transformasi Pelayanan Publik		Aparatur	1	21.860.000,00	UPTD Pantii Sosial Rehabilitasi Tuna Sosial
1.06.01.1.07		Pengadaan Barang Milik Daerah Penunjang Urusan Pemerintahan Daerah	Jumlah Laporan Penyelenggaraan Rapat Koordinasi dan Konsultasi SKPD (Laporan)		2	1	77.624.000,00			PENDAPATAN ASLI DAERAH (PAD)	Meningkatkan Kualitas Reformasi Birokrasi dan Tata Kelola Pemerintahan				78.323.000,00	UPTD Pantii Sosial Rehabilitasi Tuna Sosial
1.06.01.1.07.0006		Pengadaan Peralatan dan Mesin Lainnya	Persentase Keerapaian Kegiatan Pengadaan Barang Milik Daerah Penunjang Urusan Pemerintah Daerah (%)	100.000			77.624.000,00				Memperkuat Stabilitas Polhukhankam dan Transformasi Pelayanan Publik		Aparatur	10	78.323.000,00	UPTD Pantii Sosial Rehabilitasi Tuna Sosial
1.06.01.1.08		Penyediaan Jasa Penunjang Urusan Pemerintahan Daerah	Jumlah Unit Peralatan dan Mesin Lainnya yang Disediakan (Unit)		1	8	110.134.000,00			PENDAPATAN ASLI DAERAH (PAD)	Meningkatkan Kualitas Reformasi Birokrasi dan Tata Kelola Pemerintahan				111.174.000,00	UPTD Pantii Sosial Rehabilitasi Tuna Sosial

NO	KODE	URUSAN/BIDANG URUSAN/PROGRAM/KEGIATAN/ SUB KEGIATAN	INDIKATOR PROGRAM/KEGIATAN/SUB KEGIATAN	Target Akhir Periode RPJMD	REALISASI CAPAIAN RKPD TAHUN 2022	PRAKIRAAN CAPAIAN TARGET RKPD TAHUN 2023	CAPAIAN KINERJA DAN KERANGKA PENDANAAN						KELOMPOK SASARAN	PRAKIRAAN MAJU RENCANA TAHUN 2025		PERANGKAT DAERAH PENANGGUNG JAWAB
							TARGET 2024	PAGU INDIKATIF (Rp)	LOKASI	SUMBER DANA	NASIONAL	PRIORITAS DAERAH		TARGET	PAGU INDIKATIF (Rp)	
1	2	3	4	5	6	7	8	9	10	11	12	13	14	15	16	17
1.06.01.1.08.0002		Penyediaan Jasa Komunikasi, Sumber Daya Air dan Listrik	Persentase Ketercapaian Kegiatan Penyediaan Jasa Penunjang Urusan Pemerintahan Daerah (%)			100.000	88.916.000,00				Memperkuat Stabilitas Polhukhankam dan Transformasi Pelayanan Publik				89.436.000,00	UPTD Pantii Sosial Rehabilitasi Tuna Sosial
1.06.01.1.08.0003		Penyediaan Jasa Peralatan dan Perengkapan Kantor	Jumlah Laporan Penyediaan Jasa Komunikasi, Sumber Daya Air dan Listrik yang Disediakan (Laporan)	1	1	1	21.218.000,00		(Pasir Ona, Rangkasbitung Timur, Lebak, KAB. LEBAK)	PENDAPATAN ASLI DAERAH (PAD)			Aparatur	1	21.738.000,00	UPTD Pantii Sosial Rehabilitasi Tuna Sosial
1.06.01.1.09		Pemeliharaan Barang Milik Daerah Penunjang Urusan Pemerintahan Daerah	Jumlah Laporan Penyediaan Jasa Peralatan dan Perengkapan Kantor yang Disediakan (Laporan)	1.00	1.00	1.00	19.976.019.500,00		(Pasir Ona, Rangkasbitung Timur, Lebak, KAB. LEBAK)	PENDAPATAN ASLI DAERAH (PAD)		Meningkatkan Kualitas Reformasi Birokrasi dan Tata Kelola Pemerintahan	Aparatur	1.00	678.245.000,00	UPTD Pantii Sosial Rehabilitasi Tuna Sosial
1.06.01.1.09.0002		Penyediaan Jasa Pemeliharaan, Biaya Pemeliharaan, Pajak dan Perizinan Kendaraan Dinas Operasional atau Lapangan	Persentase Ketercapaian Kegiatan Pemeliharaan Barang Milik Daerah Penunjang Urusan Pemerintahan Daerah (%)			100.000	30.219.500,00				Memperkuat Stabilitas Polhukhankam dan Transformasi Pelayanan Publik				31.960.000,00	UPTD Pantii Sosial Rehabilitasi Tuna Sosial
1.06.01.1.09.0006		Pemeliharaan Peralatan dan Mesin Lainnya	Jumlah Kendaraan Dinas Operasional atau Lapangan yang Dipelihara dan Dibayarkan Pajak dan Periznannya (Unit)	1	1	7	23.440.000,00		(Pasir Ona, Rangkasbitung Timur, Lebak, KAB. LEBAK)	PENDAPATAN ASLI DAERAH (PAD)			Aparatur	8	24.185.000,00	UPTD Pantii Sosial Rehabilitasi Tuna Sosial
1.06.01.1.09.0011		Pemeliharaan/Rehabilitasi Sarana dan Prasarana Pendukung Gedung Kantor atau Bangunan Lainnya	Jumlah Peralatan dan Mesin Lainnya yang Dipelihara (Unit)	1	1	26	19.922.360.000,00		(Pasir Ona, Rangkasbitung Timur, Lebak, KAB. LEBAK)	PENDAPATAN ASLI DAERAH (PAD)			Aparatur	27	622.100.000,00	UPTD Pantii Sosial Rehabilitasi Tuna Sosial

NO	KODE	URUSAN/BIDANG URUSAN/PROGRAM/KEGIATAN/ SUB KEGIATAN	INDIKATOR PROGRAM/KEGIATAN/SUB KEGIATAN	Target Akhir Periode RPJMD	REALISASI CAPAIAN RKPD TAHUN 2022	PRAKIRAAN CAPAIAN TARGET RKPD TAHUN 2023	CAPAIAN KINERJA DAN KERANGKA PENDANAAN						KELOMPOK SASARAN	PRAKIRAAN MAJU RENCANA TAHUN 2025		PERANGKAT DAERAH PENANGGUNG JAWAB	
							TARGET 2024	PAGU INDIKATIF (Rp)	LOKASI	SUMBER DANA	NASIONAL	PRIORITAS DAERAH		TARGET	PAGU INDIKATIF (Rp)		
1	10.	1.06.04	PROGRAM REHABILITASI SOSIAL					8	9	10	11	12	13	14	15	16	17
								100.000	1.374.353.000,00				Meningkatkan Kualitas dan Daya Saing SDM			1.375.234.000,00	UPTD Panti Sosial Rehabilitasi Tuna Sosial
			Persentase Penyandang Disabilitas Terlantar yang Terpenuhi Kebutuhan Dasarnya di Dalam Panti (%)					100.000									
			Persentase Gelandangan dan Pengemis yang Terpenuhi Kebutuhannya di Dalam Panti (%)					100.000									
			Persentase Ketercapaian Kegiatan Rehabilitasi Sosial Dasar Penyandang Disabilitas Terlantar di Dalam Panti pada UPTD Panti Sosial Rehabilitasi Tuna Sosial (%)					100.000	560.113.000,00				Meningkatkan Kualitas dan Daya Saing SDM			560.146.000,00	UPTD Panti Sosial Rehabilitasi Tuna Sosial
			Penyediaan Perumahan						99.996.000,00				Meningkatkan Sumber Daya Manusia Berkualitas dan Berdaya Saing			99.996.000,00	UPTD Panti Sosial Rehabilitasi Tuna Sosial
			Jumlah Orang yang Mendapatkan Pemenuhan Kebutuhan Perumahan Sesuai dengan Standar Gizi Minimal Kewenangan Provinsi (Orang)		20	30		30		(Pasisi Ona, Rangkasbitung Timur, Lebak, KAB. LEBAK)	PENDAPATAN ASLI DAERAH (PAD)		Penyandang Disabilitas Terlantar	40			
			Jumlah Orang yang Menerima Pakaian dan Kelengkapan Lainnya yang Tersedia dalam 1 Tahun Kewenangan Provinsi (Orang)		20,00	30,00		30,00		(Pasisi Ona, Rangkasbitung Timur, Lebak, KAB. LEBAK)	PENDAPATAN ASLI DAERAH (PAD)		Penyandang Disabilitas Terlantar	40,00			
			Penyediaan Perbekalan Kesehatan di dalam Panti						12.500.000,00				Meningkatkan Sumber Daya Manusia Berkualitas dan Berdaya Saing			12.500.000,00	UPTD Panti Sosial Rehabilitasi Tuna Sosial
			Pemberian Bimbingan Fisik, Mental, Spiritual dan Sosial						364.117.000,00				Meningkatkan Sumber Daya Manusia Berkualitas dan Berdaya Saing			364.150.000,00	UPTD Panti Sosial Rehabilitasi Tuna Sosial
			Jumlah Peserta Bimbingan Fisik, Mental, Spiritual dan Sosial Kewenangan Provinsi (Orang)		20	30		30		(Pasisi Ona, Rangkasbitung Timur, Lebak, KAB. LEBAK)	PENDAPATAN ASLI DAERAH (PAD)		Penyandang Disabilitas Terlantar	40			
			Jumlah Peserta Bimbingan Fisik, Mental, Spiritual dan Sosial Kewenangan Provinsi (Orang)		20	30		30		(Pasisi Ona, Rangkasbitung Timur, Lebak, KAB. LEBAK)	PENDAPATAN ASLI DAERAH (PAD)		Penyandang Disabilitas Terlantar	40			

NO	KODE	URUSAN/BIDANG URUSAN/PROGRAM/KEGIATAN/ SUB KEGIATAN	INDIKATOR PROGRAM/KEGIATAN/SUB KEGIATAN	Target Akhir Periode RPJMD	REALISASI CAPAIAN RKPD TAHUN 2022	PRAKIRAAN CAPAIAN TARGET RKPD TAHUN 2023	CAPAIAN KINERJA DAN KERANGKA PENDANAAN						KELOMPOK SASARAN	PRAKIRAAN MAJU RENCANA TAHUN 2025		PERANGKAT DAERAH PENANGGUNG JAWAB
							TARGET 2024	PAGU INDIKATIF (Rp)	LOKASI	SUMBER DANA	NASIONAL	DAERAH		TARGET	PAGU INDIKATIF (Rp)	
1	2	3	4	5	6	7	8	9	10	11	12	13	14	15	16	17
1.06.04.1.01.0012		Koordinasi dan Sinkronisasi Pelaksanaan Bidang Rehabilitasi Sosial Dasar Penyandang Disabilitas TeriAntar	Jumlah Dokumen Hasil Koordinasi dan Fasilitas Rehabilitasi Sosial Dasar Penyandang Disabilitas TeriAntar (Dokumen)	1	1	1	1	12.500.000,00	(Pasisi Ona, Rangkasbitung Timur, Lebak, KAB. LEBAK)	PENDAPATAN ASU/DAERAH (PAD)	Meningkatkan Sumber Daya Manusia Berkualitas dan Berdaya Saing		Aparatur	1	12.500.000,00	UPTD Pantii Sosial Rehabilitasi Tuna Sosial
1.06.04.1.04		Rehabilitasi Sosial Dasar Gelandangan dan Pengemis di dalam Pantii	Persentase Ketercapaian Kegiatan Rehabilitasi Sosial Dasar Gelandang dan Pengemis di Dalam Pantii pada UPTD Pantii Sosial Rehabilitasi Tuna Sosial (%)	100.000			815.088.000	(Pasisi Ona, Rangkasbitung Timur, Lebak, KAB. LEBAK)			Meningkatkan Kualitas dan Daya Saing SDM			815.088.000		UPTD Pantii Sosial Rehabilitasi Tuna Sosial
1.06.04.1.04.0001		Penyediaan Perumahan	Jumlah Orang yang Mendapatkan Pemenuhan Kebutuhan Perumahan Sesuai dengan Standar Gizi Minimal Kewenangan Provinsi (Orang)	50	50		151.340.000,00	(Pasisi Ona, Rangkasbitung Timur, Lebak, KAB. LEBAK)		PENDAPATAN ASU/DAERAH (PAD)	Meningkatkan Sumber Daya Manusia Berkualitas dan Berdaya Saing		Gelandangan dan Pengemis	60	151.340.000,00	UPTD Pantii Sosial Rehabilitasi Tuna Sosial
1.06.04.1.04.0002		Penyediaan Sandang	Jumlah Orang yang Menerima Pakaiian dan Kelengkapan Lainnya yang Tersedia dalam 1 Tahun Kewenangan Provinsi (Orang)	50	50		155.915.000,00	(Pasisi Ona, Rangkasbitung Timur, Lebak, KAB. LEBAK)		PENDAPATAN ASU/DAERAH (PAD)	Meningkatkan Sumber Daya Manusia Berkualitas dan Berdaya Saing		Gelandangan dan Pengemis	60	155.915.000,00	UPTD Pantii Sosial Rehabilitasi Tuna Sosial
1.06.04.1.04.0004		Penyediaan Perbekalan Kesehatan di dalam Pantii	Jumlah Orang yang Mendapatkan pemenuhan kebutuhan Perbekalan Kesehatan di dalam Pantii Kewenangan Provinsi (Orang)	50	50		7.780.000,00	(Pasisi Ona, Rangkasbitung Timur, Lebak, KAB. LEBAK)		PENDAPATAN ASU/DAERAH (PAD)	Meningkatkan Sumber Daya Manusia Berkualitas dan Berdaya Saing		Gelandangan dan Pengemis	60	7.780.000,00	UPTD Pantii Sosial Rehabilitasi Tuna Sosial
1.06.04.1.04.0005		Pemberian Bimbingan Fisik, Mental, Spiritual dan Sosial	Jumlah Peserta Bimbingan Fisik, Mental, Spiritual dan Sosial Kewenangan Provinsi (Orang)	50	50		41.300.000,00	(Pasisi Ona, Rangkasbitung Timur, Lebak, KAB. LEBAK)		PENDAPATAN ASU/DAERAH (PAD)	Meningkatkan Sumber Daya Manusia Berkualitas dan Berdaya Saing		Gelandangan dan Pengemis	60	41.300.000,00	UPTD Pantii Sosial Rehabilitasi Tuna Sosial
1.06.04.1.04.0007		Pemberian Bimbingan Keterampilan Dasar					403.475.000,00	(Pasisi Ona, Rangkasbitung Timur, Lebak, KAB. LEBAK)		PENDAPATAN ASU/DAERAH (PAD)	Meningkatkan Sumber Daya Manusia Berkualitas dan Berdaya Saing		Gelandangan dan Pengemis	60	403.475.000,00	UPTD Pantii Sosial Rehabilitasi Tuna Sosial

NO	KODE	URUSAN/BIDANG URUSAN/PROGRAM/KEGIATAN/ SUB KEGIATAN	INDIKATOR PROGRAM/KEGIATAN/SUB KEGIATAN	Target Akhir Periode RPJMD	REALISASI CAPAIAN RKPD TAHUN 2022	PRAKIRAAN CAPAIAN TARGET RKPD TAHUN 2023	CAPAIAN KINERJA DAN KERANGKA PENDANAAN						KELompok Sasaran	PRAKIRAAN MAJU RENCANA TAHUN 2025		PERANGKAT DAERAH PENANGGUNG JAWAB
							TARGET 2024	PAGU INDIKATIF (Rp)	LOKASI	SUMBER DANA	NASIONAL	PRIORITAS DAERAH		TARGET	PAGU INDIKATIF (Rp)	
1	2	3	4	5	6	7	8	9	10	11	12	13	14	15	16	17
1.06.04.1.04.0008		Fasilitasi Pembuatan Nomor Induk Kependudukan, Kartu Tanda Penduduk, Akta Kelahiran, Surat Nikah, dan/atau Identitas Anak	Jumlah Orang yang Diberikan Bimbingan Keterampilan Dasar Kewenangan Provinsi (Orang)	40	50	50	50	5.000.000,00	(Pasir Ona, Rangsasbitung Timur, Lebak, KAB. LEBAK)	PENDAPATAN ASLI DAERAH (PAD)	Meningkatkan Sumber Daya Manusia Berkualitas dan Berdaya Saing		Gelandangan dan Pengemis	60		UPTD Pantii Sosial Rehabilitasi Tuna Sosial
1.06.04.1.04.0009		Akses Kelayakan Pendidikan dan Kesehatan Dasar	Jumlah Orang yang Terpenuhi Kebutuhan Pembuatan Nomor Induk Kependudukan, Kartu Tanda Penduduk, Akta Kelahiran, Surat Nikah, dan/atau Identitas Gelandangan bagi Gelandangan dan Pengemis Kewenangan Provinsi (Orang)	25	25	25	25	9.500.000,00	(Pasir Ona, Rangsasbitung Timur, Lebak, KAB. LEBAK)	PENDAPATAN ASLI DAERAH (PAD)	Meningkatkan Sumber Daya Manusia Berkualitas dan Berdaya Saing		Gelandangan dan Pengemis	25		UPTD Pantii Sosial Rehabilitasi Tuna Sosial
1.06.04.1.04.0010		Pemulangan ke Daerah Asal	Jumlah Orang yang Mendapatkan Akses ke Layanan Pendidikan dan Kesehatan Dasar Kewenangan Provinsi (Orang)	40	50	50	50	16.530.000,00	(Pasir Ona, Rangsasbitung Timur, Lebak, KAB. LEBAK)	PENDAPATAN ASLI DAERAH (PAD)	Meningkatkan Sumber Daya Manusia Berkualitas dan Berdaya Saing		Gelandangan dan Pengemis	60		UPTD Pantii Sosial Rehabilitasi Tuna Sosial
1.06.04.1.04.0011		Koordinasi, Sinkronisasi dan Pembinaan Pelaksanaan Rehabilitasi Sosial Dasar Gelandangan dan Pengemis Terantar di dalam Pantii	Jumlah Gelandangan dan Pengemis/keluarga yang Dipulangkan ke Daerah asal Kewenangan Provinsi (Orang)	40	50	50	50	23.400.000,00	(Jumlah Gelandangan dan Pengemis/keluarga yang Dipulangkan ke Daerah asal Kewenangan Provinsi, KAB. LEBAK)	PENDAPATAN ASLI DAERAH (PAD)	Meningkatkan Sumber Daya Manusia Berkualitas dan Berdaya Saing		Gelandangan dan Pengemis	60		UPTD Pantii Sosial Rehabilitasi Tuna Sosial
2		URUSAN PEMERINTAHAN WAJIB YANG TIDAK BERKAITAN DENGAN PELAYANAN DASAR	Jumlah Dokumen Hasil Koordinasi dan Pembinaan Rehabilitasi Sosial Dasar Gelandangan dan Pengemis di dalam Pantii (Dokumen)	1.00	1.00	1.00	1.00	561.685.100.135,00							618.697.488.590,00	
2.22		URUSAN PEMERINTAHAN BIDANG KEBUDAYAAN						6.400.000.000,00							6.400.000.000,00	
1. 2.22.02		PROGRAM PENGEMBANGAN KEBUDAYAAN	Kualitas pengembangan kebudayaan (Kinerja)				0000	4.150.000.000,00					Meningkatkan Kualitas dan Daya Saing SDM		4.150.000.000,00	Dinas Pendidikan dan Kebudayaan

NO	KODE	URUSAN/BIDANG URUSAN/PROGRAM/KEGIATAN/ SUB KEGIATAN	INDIKATOR PROGRAM/KEGIATAN/SUB KEGIATAN	Target Akhir Periode RPJMD	REALISASI CAPAIAN RKPD TAHUN 2022	PRAKIRAAN CAPAIAN TARGET RKPD TAHUN 2023	CAPAIAN KINERJA DAN KERANGKA PENDANAAN						KELOMPOK SASARAN	PRAKIRAAN MAJU RENCANA TAHUN 2025		PERANGKAT DAERAH PENANGGUNG JAWAB
							TARGET 2024	PAGU INDIKATIF (Rp)	LOKASI	SUMBER DANA	NASIONAL	DAERAH		TARGET	PAGU INDIKATIF (Rp)	
1	2	3	4	5	6	7	8	9	10	11	12	13	14	15	16	17
2.22.02.1.01	2.22.02.1.01.0001	Pengelolaan Kebudayaan yang Masyarakat Pelakunya Lintas Daerah Kabupaten/Kota dalam 1 (satu) Daerah Provinsi	Presentase Pengelolaan Kebudayaan yang Masyarakat Pelakunya Lintas Daerah Kabupaten/Kota dalam 1 (satu) Daerah Provinsi (%)				100.000	1.400.000.000.000	(Kab. Kab. Serang, Kota Serang, BANTEN)			Meningkatkan Kualitas dan Daya Saing SDM		100	1.400.000.000.000	Dinas Pendidikan dan Kebudayaan
	2.22.02.1.01.0001	Pelindungan, Pengembangan, Pemanfaatan Objek Pemajuan Kebudayaan	Jumlah Objek Pemajuan Kebudayaan yang Dilindungi, Dikembangkan dan Dimanfaatkan (Objek)		0.00	0.00	3.00	700.000.000.000	(Provinsi Banten, BANTEN)	PENDAPATAN ASLI DAERAH (PAD)	Revolusi Mental dan Pembangunan Kebudayaan		3	3	700.000.000.000	Dinas Pendidikan dan Kebudayaan
	2.22.02.1.01.0002	Pembinaan Sumber Daya Manusia, Lembaga, dan Pranata Kebudayaan	Jumlah Peserta Pembinaan Sumber Daya Manusia, Lembaga, dan Pranata Kebudayaan (Orang)		0.00	0.00	200.000	500.000.000.000	(Provinsi Banten, BANTEN)	PENDAPATAN ASLI DAERAH (PAD)	Revolusi Mental dan Pembangunan Kebudayaan		200	200	500.000.000.000	Dinas Pendidikan dan Kebudayaan
	2.22.02.1.01.0003	Penyediaan dan Pemeliharaan Sarana dan Prasarana Taman Budaya	Jumlah Sarana dan Prasarana Taman Budaya yang Disediakan dan Dipelihara (Unit)		0.00	0.00	1.00	200.000.000.000	(Provinsi Banten, BANTEN)	PENDAPATAN ASLI DAERAH (PAD)	Revolusi Mental dan Pembangunan Kebudayaan		1	1	200.000.000.000	Dinas Pendidikan dan Kebudayaan
	2.22.02.1.02	Pelestarian Kesenian Tradisional yang Masyarakat Pelakunya Lintas Kabupaten/Kota dalam Daerah Provinsi	Presentase Pelestarian Kesenian Tradisional yang Masyarakat Pelakunya Lintas Kabupaten/Kota dalam Daerah Provinsi (%)				100.000	950.000.000.000	(Kab. Kab. Serang, Kota Serang, BANTEN)			Meningkatkan Kualitas dan Daya Saing SDM		100	950.000.000.000	Dinas Pendidikan dan Kebudayaan
	2.22.02.1.02.0001	Pelindungan, Pengembangan, Pemanfaatan Objek Pemajuan Tradisi Budaya	Jumlah Objek Pemajuan Tradisi Budaya yang Dilakukan Pelindungan, Pengembangan dan Pemanfaatan (Objek)		0.00	0.00	3.00	300.000.000.000	(Provinsi Banten, BANTEN)	PENDAPATAN ASLI DAERAH (PAD)	Revolusi Mental dan Pembangunan Kebudayaan		3	3	300.000.000.000	Dinas Pendidikan dan Kebudayaan
	2.22.02.1.02.0002	Pembinaan Sumber Daya Manusia, Lembaga, dan Pranata Tradisional	Jumlah Laporan Hasil Pembinaan Sumber Daya Manusia, Lembaga, dan Pranata Tradisional (Laporan)		0.00	0.00	10.00	400.000.000.000	(Provinsi Banten, BANTEN)	PENDAPATAN ASLI DAERAH (PAD)	Revolusi Mental dan Pembangunan Kebudayaan		10	10	400.000.000.000	Dinas Pendidikan dan Kebudayaan

NO	KODE	URUSAN/BIDANG URUSAN/PROGRAM/KEGIATAN/ SUB KEGIATAN	INDIKATOR PROGRAM/KEGIATAN/SUB KEGIATAN	Target Akhir Periode RPJMD	REALISASI CAPAIAN RKPD TAHUN 2022	PRAKIRAAN CAPAIAN TARGET RKPD TAHUN 2023	CAPAIAN KINERJA DAN KERANGKA PENDANAAN						KELOMPOK SASARAN	PRAKIRAAN MAJU RENCANA TAHUN 2025		PERANGKAT DAERAH PENANGGUNG JAWAB	
							TARGET 2024	PAGU INDIKATIF (Rp)	LOKASI	SUMBER DANA	NASIONAL	PRIORITAS DAERAH		TARGET	PAGU INDIKATIF (Rp)		
1	2.22.02.1.02.0003	Pemberian Penghargaan Kepada Pihak yang Berprestasi atau Berkontribusi Luar Biasa Sesuai Dengan Prestasi dan Kontribusinya dalam Pemajuan Kebudayaan	Jumlah Orang/Lembaga yang Diberi Penghargaan untuk Mereka yang Berjasa dalam Pemajuan Kebudayaan (Sertifikat)	5	0.00	0.00	8	250.000.000.000	10	11	12	13	14	15	16	17	Dinas Pendidikan dan Kebudayaan
	2.22.02.1.03	Pembinaan Lembaga Adat yang Penganutnya Lintas Daerah Kabupaten/Kota dalam 1 (satu) Daerah Provinsi	Presentase Pembinaan Lembaga Adat yang Penganutnya Lintas Daerah Kabupaten/Kota dalam 1 (satu) Daerah Provinsi (%)				100.000	1.800.000.000.000	(Kab. Kab. Serang, Kota Serang, BANTEN)	PENDAPATAN ASLI DAERAH (PAD)	Revolusi Mental dan Pembangunan Kebudayaan	Meningkatkan Kualitas dan Daya Saling SDM	Masyarakat, Lembaga, seni budaya, siswa/siswi	10	1.800.000.000.000	Dinas Pendidikan dan Kebudayaan	
	2.22.02.1.03.0001	Pelindungan, Pengembangan, Pemanfaatan Objek Pemajuan Lembaga Adat	Jumlah Objek Pemajuan Lembaga Adat yang telah Dilakukan Pelindungan, Pengembangan dan Pemanfaatan (Objek)		100	100	3.00	1.000.000.000.000	(Provinsi Banten, BANTEN)	PENDAPATAN ASLI DAERAH (PAD)	Revolusi Mental dan Pembangunan Kebudayaan		Lembaga Adat, Masyarakat dan Pelaku Budaya, Pelajar dan Mahasiswa	3	1.000.000.000.000	Dinas Pendidikan dan Kebudayaan	
	2.22.02.1.03.0002	Pembinaan Sumber Daya Manusia, Lembaga, dan Pranata Adat	Jumlah Sumber Daya Manusia, Lembaga, dan Pranata Adat yang Dibina (Orang)		0.00	0.00	200.00	500.000.000.000	(Provinsi Banten, BANTEN)	PENDAPATAN ASLI DAERAH (PAD)	Revolusi Mental dan Pembangunan Kebudayaan		Lembaga Adat, Masyarakat dan Masyarakat Adat, Pelaku Budaya, Pelajar dan Mahasiswa	200	500.000.000.000	Dinas Pendidikan dan Kebudayaan	
	2.22.02.1.03.0003	Penyediaan Sarana dan Prasarana Pembinaan Lembaga Adat	Jumlah Sarana dan Prasarana Lembaga Adat yang Disediakan/Difasilitasi (Unit)		0.00	0.00	2.00	300.000.000.000	(Provinsi Banten, BANTEN)	PENDAPATAN ASLI DAERAH (PAD)	Revolusi Mental dan Pembangunan Kebudayaan		Lembaga Adat, Masyarakat dan Masyarakat Adat, Pelaku Budaya, Pelajar dan Mahasiswa	2	300.000.000.000	Dinas Pendidikan dan Kebudayaan	
2.	2.22.05	PROGRAM PELESTARIAN DAN PENGELOLAAN CAGAR BUDAYA	Persentase cagar budaya yang dilestarikan dan dikelola (%)				75.000	2.250.000.000.000				Meningkatkan Kualitas dan Daya Saling SDM			2.250.000.000.000	Dinas Pendidikan dan Kebudayaan	
	2.22.05.1.01	Peneleapan Cagar Budaya Peringkat Provinsi	Persentase pengelolaan cagar budaya peringkat provinsi (%)				100.000	350.000.000.000	(Provinsi Banten, BANTEN)			Meningkatkan Kualitas dan Daya Saling SDM		100	350.000.000.000	Dinas Pendidikan dan Kebudayaan	

NO	KODE	URUSAN/BIDANG URUSAN/PROGRAM/KEGIATAN/ SUB KEGIATAN	INDIKATOR PROGRAM/KEGIATAN/SUB KEGIATAN	Target Akhir Periode RPJMD	REALISASI CAPAIAN RKPD TAHUN 2022	PRAKIRAAN CAPAIAN TARGET RKPD TAHUN 2023	CAPAIAN KINERJA DAN KERANGKA PENDANAAN						KELOMPOK SASARAN	PRAKIRAAN MAJU RENCANA TAHUN 2025		PERANGKAT DAERAH PENANGGUNG JAWAB
							TARGET 2024	PAGU INDIKATIF (Rp)	LOKASI	SUMBER DANA	NASIONAL	PRIORITAS DAERAH		TARGET	PAGU INDIKATIF (Rp)	
1	2.22.05.1.01.0001	Pendaftaran Objek Diduga Cagar Budaya	Jumlah Objek Diduga Cagar Budaya yang Didaftarkan (Objek)	5	0.00	0.00	8	150.000.000.000	(Provinsi Banten, BANTEN)	PENDAPATAN ASLI DAERAH (PAD)	12	13	14	15	16	Dinas Pendidikan dan Kebudayaan
	2.22.05.1.01.0002	Penetapan Cagar Budaya	Jumlah Objek Cagar Budaya yang Ditetapkan (Objek)	5	0.00	0.00	3.00	200.000.000.000	(Provinsi Banten, BANTEN)	PENDAPATAN ASLI DAERAH (PAD)	12	13	Masyarakat	3	200.000.000.000	Dinas Pendidikan dan Kebudayaan
	2.22.05.1.02	Pengelolaan Cagar Budaya Peringkat Provinsi	Presentase pengelolaan cagar budaya peringkat provinsi (%)	5	0.00	0.00	3.00	1.500.000.000.000	(Provinsi Banten, BANTEN)	PENDAPATAN ASLI DAERAH (PAD)	12	Meningkatkan Kualitas dan Daya Saing SDM	Masyarakat	3	1.500.000.000.000	Dinas Pendidikan dan Kebudayaan
	2.22.05.1.02.0001	Pelindungan Cagar Budaya	Jumlah Objek Cagar Budaya yang Diregistrasi (Objek)	5	0.00	0.00	100.000	200.000.000.000	(Provinsi Banten, BANTEN)	PENDAPATAN ASLI DAERAH (PAD)	12	100	Masyarakat	100	200.000.000.000	Dinas Pendidikan dan Kebudayaan
	2.22.05.1.02.0002	Pengembangan Cagar Budaya	Jumlah Objek Cagar Budaya yang Dikembangkan (Objek)	5	0.00	0.00	3.00	300.000.000.000	(Provinsi Banten, BANTEN)	PENDAPATAN ASLI DAERAH (PAD)	12	3	Masyarakat	3	300.000.000.000	Dinas Pendidikan dan Kebudayaan
	2.22.05.1.02.0003	Pemanfaatan Cagar Budaya	Jumlah Objek Cagar Budaya yang Dimanfaatkan (Objek)	5	0.00	0.00	6.00	750.000.000.000	(Provinsi Banten, BANTEN)	PENDAPATAN ASLI DAERAH (PAD)	12	6	Masyarakat	6	750.000.000.000	Dinas Pendidikan dan Kebudayaan
	2.22.05.1.02.0004	Pembinaan dan Peningkatan Kapasitas Tenaga Pelestari Cagar Budaya	Jumlah Tenaga Pelestari Cagar Budaya yang Dibina dan Ditingkatkan Kapasitasnya (Orang)	5	0.00	0.00	6.00	250.000.000.000	(Provinsi Banten, BANTEN)	PENDAPATAN ASLI DAERAH (PAD)	12	6	Masyarakat	6	250.000.000.000	Dinas Pendidikan dan Kebudayaan
	2.22.05.1.03	Penerbitan Izin Membawa Cagar Budaya Ke Luar Daerah Provinsi	Jumlah Izin Membawa Cagar Budaya Ke Luar Daerah Provinsi yang diterbitkan (Dokumen)	5	0.00	0.00	2.000	400.000.000.000	(Provinsi Banten, BANTEN)	PENDAPATAN ASLI DAERAH (PAD)	12	Meningkatkan Kualitas dan Daya Saing SDM	Masyarakat	2	400.000.000.000	Dinas Pendidikan dan Kebudayaan

NO	KODE	URUSAN/BIDANG URUSAN/PROGRAM/KEGIATAN/ SUB KEGIATAN	INDIKATOR PROGRAM/KEGIATAN/SUB KEGIATAN	Target Akhir Periode RPJMD	REALISASI CAPAIAN RKPD TAHUN 2022	PRAKIRAAN CAPAIAN TARGET RKPD TAHUN 2023	CAPAIAN KINERJA DAN KERANGKA PENDANAAN						KELOMPOK SASARAN	PRAKIRAAN MAJU RENCANA TAHUN 2025		PERANGKAT DAERAH PENANGGUNG JAWAB
							TARGET 2024	PAGU INDIKATIF (Rp)	LOKASI	SUMBER DANA	NASIONAL	PRIORITAS DAERAH		TARGET	PAGU INDIKATIF (Rp)	
1	2.22.05.1.03.0001	Penerbitan Izin membawa Cagar Budaya Ke Luar Daerah Provinsi	Jumlah Objek Cagar Budaya yang Mendapatkan Perizinan ke Luar Daerah Provinsi (Objek)	5	0.00	0.00	8	200.000.000,00	(Provinsi Banten, BANTEN)	11	12	13	14	15	16	Dinas Pendidikan dan Kebudayaan
	2.22.05.1.03.0002	Evaluasi dan Pengawasan Cagar Budaya Ke Luar Daerah Provinsi	Jumlah Laporan Hasil Evaluasi dan Pengawasan Cagar Budaya ke Luar Daerah Provinsi (Laporan)		0.00	0.00	1.00	200.000.000,00	(Provinsi Banten, BANTEN)					1		Dinas Pendidikan dan Kebudayaan
3.	2.22.06	PROGRAM PENGELOLAAN PERMUSEUMAN	Pertumbuhan Jumlah Pengunjung museum dan Taman Budaya provinsi (%)				20.000	3.292.500.000,00							3.292.500.000,00	UPTD Taman Budaya dan Museum
	2.22.06.1.01	Pengelolaan Museum Provinsi	Persentase Ketercapaian Kegiatan Pengelolaan Museum Provinsi (%)				100.000	3.292.500.000,00	(Kota Serang, BANTEN)					100		UPTD Taman Budaya dan Museum
	2.22.06.1.01.0001	Pelindungan, Pengembangan, dan Pemanfaatan Koleksi Secara Terpadu	Jumlah Koleksi Museum yang Dilakukan Pelindungan, Pengembangan, dan Pemanfaatan (Unit)		0.00	0.00	1003	2.592.500.000,00	(Kota Serang, BANTEN)					1003		UPTD Taman Budaya dan Museum
	2.22.06.1.01.0002	Pembinaan dan Peningkatan Mutu dan Kapasitas Sumber Daya Manusia Permuseuman	Jumlah Sumber Daya Manusia Permuseuman yang Ditingkatkan Mutu dan Kapasitasnya (Orang)		0.00	0.00	43	400.000.000,00	(Kota Serang, BANTEN)					43		UPTD Taman Budaya dan Museum
	2.22.06.1.01.0003	Peningkatan Pelayanan dan Akses Masyarakat terhadap Museum	Jumlah Pelayanan dan Akses Masyarakat terhadap Museum (Unit)		0.00	0.00	2.00	50.000.000,00	(Kota Serang, BANTEN)					2		UPTD Taman Budaya dan Museum
	2.22.06.1.01.0004	Penyediaan dan Pemeliharaan Sarana dan Prasarana Museum	Jumlah Sarana dan Prasarana Museum yang Tersedia (Unit)		0.00	0.00	25.00	120.000.000,00	(Kota Serang, BANTEN)					25		UPTD Taman Budaya dan Museum

NO	KODE	URUSAN/BIDANG URUSAN/PROGRAM/KEGIATAN/ SUB KEGIATAN	INDIKATOR PROGRAM/KEGIATAN/SUB KEGIATAN	Target Akhir Periode RPJMD	REALISASI CAPAIAN RKPD TAHUN 2022	PRAKIRAAN CAPAIAN TARGET RKPD TAHUN 2023	CAPAIAN KINERJA DAN KERANGKA PENDANAAN						PRAKIRAAN MAJU RENCANA TAHUN 2025			PERANGKAT DAERAH PENANGGUNG JAWAB		
							TARGET 2024	PAGU INDIKATIF (Rp)	LOKASI	SUMBER DANA	NASIONAL	PRIORITAS DAERAH	KELOMPOK SASARAN	TARGET	PAGU INDIKATIF (Rp)			
1	2	2.22.06.1.01.0005 Revitalisasi Sarana dan Prasarana Museum	Jumlah Sarana dan Prasarana Museum yang Direvitalisasi (Unit)	5	0.00	0.00	8	1.30.000.000.00	10	11	12	13	14	15	16	17	UPTD Taman Budaya dan Museum	
1.	2.10	URUSAN PEMERINTAHAN BIDANG PERTANAHAN						500.000.000,00							500.000.000,00			Dinas Perumahan Rakyat dan Kawasan Perumahan
	2.10.03	PROGRAM PENGADAAN TANAH UNTUK KEPENTINGAN UMUM						100.000.000,00							100.000.000,00			
			Persentase pengadaan tanah untuk kepentingan umum yang selesai tepat waktu (%)				100											
	2.10.03.1.01	Penetapan Lokasi Pengadaan Tanah untuk Kepentingan Umum di Wilayah Provinsi						100.000.000,00							100.000.000,00			Dinas Perumahan Rakyat dan Kawasan Perumahan
			Jumlah dokumen penetapan lokasi pengadaan tanah (Dokumen)				1		(BANTEN)									
	2.10.03.1.01.0001	Pemberitahuan, Pendataan Awal Lokasi, Konsultasi Publik, Rencana Pembangunan dan Penetapan Lokasi Pengadaan Tanah untuk Kepentingan Umum						100.000.000,00							100.000.000,00			Dinas Perumahan Rakyat dan Kawasan Perumahan
			Jumlah Dokumen Pemberitahuan, Pendataan Awal Lokasi, Konsultasi Publik Rencana Pembangunan dan Penetapan Lokasi Pengadaan Tanah untuk Kepentingan Umum (Dokumen)		0.00	1	1		(BANTEN)									Dinas Perumahan Rakyat dan Kawasan Perumahan
2.	2.10.06	PROGRAM REDISTRIBUSI TANAH DAN GANTI KERUGIAN TANAH KELEBIHAN MAKSIMUM DAN TANAH ABSENTEE						200.000.000,00							200.000.000,00			Dinas Perumahan Rakyat dan Kawasan Perumahan
			Persentase redistribusi tanah dan ganti kerugian tanah kelebihan maksimum dan tanah absentee (%)				100											
	2.10.06.1.01	Penetapan Subyek dan Obyek Redistribusi Tanah Lintas Daerah Kabupaten/Kota dalam 1 (satu) Daerah Provinsi	Jumlah dokumen Penetapan Subyek dan Obyek Redistribusi Tanah Lintas Daerah Kabupaten/Kota dalam 1 (satu) Daerah Provinsi (Dokumen)				2	200.000.000,00	(BANTEN)						200.000.000,00			Dinas Perumahan Rakyat dan Kawasan Perumahan

NO	KODE	URUSAN/BIDANG URUSAN/PROGRAM/KEGIATAN/ SUB KEGIATAN	INDIKATOR PROGRAM/KEGIATAN/SUB KEGIATAN	Target Akhir Periode RPJMD	REALISASI CAPAIAN RKPD TAHUN 2022	PRAKIRAAN CAPAIAN TARGET RKPD TAHUN 2023	CAPAIAN KINERJA DAN KERANGKA PENDANAAN						KELOMPOK SASARAN	PRAKIRAAN MAJU RENCANA TAHUN 2025		PERANGKAT DAERAH PENANGGUNG JAWAB		
							TARGET 2024	PAGU INDIKATIF (Rp)	LOKASI	SUMBER DANA	NASIONAL	PRIORITAS DAERAH		TARGET	PAGU INDIKATIF (Rp)			
1	2	2.10.06.1.01.0002	Koordinasi Penetapan Redistribusi Tanah Objek Reforma Agraria Lintas Daerah Kabupaten/Kota	5	0	1	8	100.000.000.000	(Provinsi) Banten, (BANTEN)	PENDAPATAN ASLI DAERAH (PAD)	Memperkuat Infrastruktur untuk Mendukung Pembangunan Ekonomi dan Pelayanan Dasar	12	13	14	15	16	17	Dinas Perumahan Rakyat dan Kawasan Perumahan
		2.10.06.1.01.0003	Koordinasi dan Sinkronisasi Penataan Akses dalam Pemanfaatan Redistribusi Tanah Lintas Daerah Kabupaten/Kota					100.000.000.000			Memperkuat Infrastruktur untuk Mendukung Pembangunan Ekonomi dan Pelayanan Dasar							Dinas Perumahan Rakyat dan Kawasan Perumahan
3.	2.10.10	PROGRAM PENATAGUNAAN TANAH	Jumlah Berita Acara Pelaksanaan Rapat Koordinasi Penataan Akses dalam rangka Reforma Agraria. (Berita Acara)		0.00	1	1	200.000.000,00	(BANTEN)	PENDAPATAN ASLI DAERAH (PAD)								Dinas Perumahan Rakyat dan Kawasan Perumahan
			Persentase penggunaan tanah yang hamparannya lintas daerah kabupaten/kota (%)			100												
	2.10.10.1.01	Perencanaan Penggunaan Tanah yang Hamparannya Lintas Daerah Kabupaten/Kota dalam 1 (satu) Daerah Provinsi	Jumlah dokumen pendukung perencanaan penggunaan tanah yang hamparannya lintas daerah Kabupaten/Kota dalam 1 (satu) daerah Provinsi (Dokumen)			2	2	200.000.000,00	(Provinsi) Banten, (BANTEN)		Memperkuat Infrastruktur untuk Mendukung Pembangunan Ekonomi dan Pelayanan Dasar				2			Dinas Perumahan Rakyat dan Kawasan Perumahan
	2.10.10.1.01.0001	Koordinasi dan Sinkronisasi Perencanaan Penggunaan Tanah	Jumlah Laporan Koordinasi dan Sinkronisasi Perencanaan Penggunaan Tanah dalam 1 (Satu) Provinsi (Laporan)		0.00	0.00	1	100.000.000.000	(BANTEN)	PENDAPATAN ASLI DAERAH (PAD)	Memperkuat Infrastruktur untuk Mendukung Pembangunan Ekonomi dan Pelayanan Dasar							Dinas Perumahan Rakyat dan Kawasan Perumahan
	2.10.10.1.01.0002	Koordinasi dan Sinkronisasi Pelaksanaan Konsolidasi Tanah Kewenangan Provinsi						100.000.000.000			Memperkuat Infrastruktur untuk Mendukung Pembangunan Ekonomi dan Pelayanan Dasar							Dinas Perumahan Rakyat dan Kawasan Perumahan

NO	KODE	URUSAN/BIDANG URUSAN/PROGRAM/KEGIATAN/ SUB KEGIATAN	INDIKATOR PROGRAM/KEGIATAN/SUB KEGIATAN	Target Akhir Periode RPJMD	REALISASI CAPAIAN RKPD TAHUN 2022	PRAKIRAAN CAPAIAN TARGET RKPD TAHUN 2023	CAPAIAN KINERJA DAN KERANGKA PENDANAAN						PRAKIRAAN MAJU RENCANA TAHUN 2025		PERANGKAT DAERAH PENANGGUNG JAWAB	
							TARGET 2024	PAGU INDIKATIF (Rp)	LOKASI	SUMBER DANA	NASIONAL	DAERAH	KELOMPOK SASARAN	TARGET		PAGU INDIKATIF (Rp)
1	2	3	4	5	6	7	8	9	10	11	12	13	14	15	16	17
2.07.01.1.01.0006		Koordinasi dan Penyusunan Laporan Capaian Kinerja dan Ikhtisar Realisasi Kinerja SKPD	Jumlah Laporan Capaian Kinerja dan Ikhtisar Realisasi Kinerja SKPD dan Laporan Hasil Koordinasi Penyusunan Laporan Capaian Kinerja dan Ikhtisar Realisasi Kinerja SKPD (Laporan)		0.00	12	12	1.02.460.000.00	(Provinsi Banten, BANTEN)	PENDAPATAN ASLI DAERAH (PAD)			Aparatur Sipil Negara	12	30.250.000.00	Dinas Tenaga Kerja dan Transmigrasi
2.07.01.1.01.0007		Evaluasi Kinerja Perangkat Daerah	Jumlah Laporan Evaluasi Kinerja Perangkat Daerah (Laporan)		9	3	3	196.054.000.00	(Provinsi Banten, BANTEN)	PENDAPATAN ASLI DAERAH (PAD)			Aparatur Sipil Negara	3	279.541.460.00	Dinas Tenaga Kerja dan Transmigrasi
2.07.01.1.02		Administrasi Keuangan Perangkat Daerah	Persentase Ketercapaian Kegiatan Administrasi Keuangan perangkat daerah (%)				100	52.041.928.000.00	(Provinsi Banten, BANTEN)			Meningkatkan Kualitas Reformasi Birokrasi dan Tata Kelola Pemerintahan		100	46.579.110.000.00	Dinas Tenaga Kerja dan Transmigrasi
2.07.01.1.02.0001		Penyediaan Gaji dan Tunjangan ASN	Jumlah Orang yang Menerima Gaji dan Tunjangan ASN (Orang/ Bulan)		178	178	180	51.101.000.000.00	(Provinsi Banten, BANTEN)	PENDAPATAN ASLI DAERAH (PAD)			Aparatur Sipil Negara	178	45.547.610.000.00	Dinas Tenaga Kerja dan Transmigrasi
2.07.01.1.02.0002		Penyediaan Administrasi Pelaksanaan Tugas ASN	Jumlah Dokumen Hasil Penyediaan Administrasi Pelaksanaan Tugas ASN (Dokumen)		54	12	12	850.000.000.00	(Provinsi Banten, BANTEN)	PENDAPATAN ASLI DAERAH (PAD)			Aparatur Sipil Negara	12	850.000.000.00	Dinas Tenaga Kerja dan Transmigrasi
2.07.01.1.02.0003		Pelaksanaan Penatausahaan dan Pengujian/Verifikasi Keuangan SKPD	Jumlah Dokumen Penatausahaan dan Pengujian/Verifikasi Keuangan SKPD (Dokumen)		0	1	1	19.920.000.00	(Provinsi Banten, BANTEN)	PENDAPATAN ASLI DAERAH (PAD)			Aparatur Sipil Negara	1	30.250.000.00	Dinas Tenaga Kerja dan Transmigrasi
2.07.01.1.02.0004		Koordinasi dan Pelaksanaan Akuntansi SKPD	Jumlah Dokumen Hasil Koordinasi dan Pelaksanaan Akuntansi SKPD (Dokumen)		5	1	1	16.880.000.00	(Provinsi Banten, BANTEN)	PENDAPATAN ASLI DAERAH (PAD)			Aparatur Sipil Negara	1	30.250.000.00	Dinas Tenaga Kerja dan Transmigrasi
2.07.01.1.02.0005		Koordinasi dan Penyusunan Laporan Keuangan Akhir Tahun SKPD	Jumlah Laporan Keuangan Akhir Tahun SKPD dan Laporan Hasil Koordinasi Penyusunan Laporan Keuangan Akhir Tahun SKPD (Laporan)		1.00	1.00	1.00	23.068.000.00	(Provinsi Banten, BANTEN)	PENDAPATAN ASLI DAERAH (PAD)			Aparatur Sipil Negara	1.00	30.250.000.00	Dinas Tenaga Kerja dan Transmigrasi
2.07.01.1.02.0006		Pengelolaan dan Penyediaan Bahan Tanggapan Pemeriksaan						1.350.000.00							30.250.000.00	Dinas Tenaga Kerja dan Transmigrasi

NO	KODE	URUSAN/BIDANG URUSAN/PROGRAM/KEGIATAN/ SUB KEGIATAN	INDIKATOR PROGRAM/KEGIATAN/SUB KEGIATAN	Target Akhir Periode RPJMD	REALISASI CAPAIAN RKPD TAHUN 2022	PRAKIRAAN CAPAIAN TARGET RKPD TAHUN 2023	CAPAIAN KINERJA DAN KERANGKA PENDANAAN				PRAKIRAAN MAJU RENCANA TAHUN 2025			PERANGKAT DAERAH PENANGGUNG JAWAB		
							TARGET 2024	PAGU INDIKATIF (Rp)	LOKASI	SUMBER DANA	NASIONAL	PRIORITAS DAERAH	KELOMPOK SASARAN		TARGET	PAGU INDIKATIF (Rp)
1	2	3	4	5	6	7	8	9	10	11	12	13	14	15	16	17
	2.07.01.1.02.0007	Koordinasi dan Penyusunan Laporan Keuangan Bulanan/ Triwulanan/Semesteran SKPD	Jumlah Dokumen Bahan Tarngapan Pemeriksaan dan Tindak Lanjut (Dokumen)	0	1	1	1	24.860.000,00	(Provinsi Banten, BANTEN)	PENDAPATAN ASLI DAERAH (PAD)			Aparatur sipil Negara	1		Dinas Tenaga Kerja dan Transmigrasi
	2.07.01.1.02.0008	Penyusunan Pelaporan dan Analisis Prognosis Realisasi Anggaran	Jumlah Laporan Keuangan Bulanan/ Triwulanan/Semesteran SKPD dan Laporan Koordinasi Penyusunan Laporan Keuangan Bulanan/Triwulanan/Semesteran SKPD (Laporan)	1.00	12.00	12.00	12.00	4.850.000,00	(Provinsi Banten, BANTEN)	PENDAPATAN ASLI DAERAH (PAD)			Aparatur Sipil Negara	12.00		Dinas Tenaga Kerja dan Transmigrasi
	2.07.01.1.03	Administrasi Barang Milik Daerah pada Perangkat Daerah	Jumlah Dokumen Pelaporan dan Analisis Prognosis Realisasi Anggaran (Dokumen)	0.00	1.00	1.00	1.00	27.500.000,00	(Provinsi Banten, BANTEN)	PENDAPATAN ASLI DAERAH (PAD)			Aparatur Sipil Negara	1.00	30.250.000,00	Dinas Tenaga Kerja dan Transmigrasi
	2.07.01.1.03.0001	Penyusunan Perencanaan Kebutuhan Barang Milik Daerah SKPD	Persentase Ketercapaian Kegiatan Administrasi Barang Milik Daerah pada Perangkat Daerah (%)		100	100	100	27.500.000,00	(Provinsi Banten, BANTEN)	PENDAPATAN ASLI DAERAH (PAD)				100		Dinas Tenaga Kerja dan Transmigrasi
	2.07.01.1.05	Administrasi Kepegawaian Perangkat Daerah	Persentase Ketercapaian Kegiatan Administrasi Kepegawaian perangkat daerah (%)		100	100	100	330.000.000,00	(Provinsi Banten, BANTEN)					100	363.000.000,00	Dinas Tenaga Kerja dan Transmigrasi
	2.07.01.1.05.0002	Pengadaan Pakaian Dinas Beserta Atribut Kelengkapannya	Jumlah Paket Pakaian Dinas Beserta Atribut Kelengkapan (Paket)	1.00	1.00	1.00	1.00	165.000.000,00	(Provinsi Banten, BANTEN)	PENDAPATAN ASLI DAERAH (PAD)			Aparatur Sipil Negara	1.00	181.500.000,00	Dinas Tenaga Kerja dan Transmigrasi
	2.07.01.1.05.0009	Pendidikan dan Pelatihan Pegawai Berdasarkan Tugas dan Fungsi	Jumlah Pegawai Berdasarkan Tugas dan Fungsi yang Mengikuti Pendidikan dan Pelatihan (Orang)	0.00	6.00	6.00	5.00	55.000.000,00	(Provinsi Banten, BANTEN)	PENDAPATAN ASLI DAERAH (PAD)			Aparatur Sipil Negara	5.00	60.500.000,00	Dinas Tenaga Kerja dan Transmigrasi
	2.07.01.1.05.0010	Sosialisasi Peraturan Perundang-Undangan					110.000.000,00	110.000.000,00	(Provinsi Banten, BANTEN)	PENDAPATAN ASLI DAERAH (PAD)					121.000.000,00	Dinas Tenaga Kerja dan Transmigrasi

NO	KODE	URUSAN/BIDANG URUSAN/PROGRAM/KEGIATAN/ SUB KEGIATAN	INDIKATOR PROGRAM/KEGIATAN/SUB KEGIATAN	Target Akhir Periode RPJMD	REALISASI CAPAIAN RKPD TAHUN 2022	PRAKIRAAN CAPAIAN TARGET RKPD TAHUN 2023	CAPAIAN KINERJA DAN KERANGKA PENDANAAN						PRAKIRAAN MAJU RENCANA TAHUN 2025		PERANGKAT DAERAH PENANGGUNG JAWAB	
							TARGET 2024	PAGU INDIKATIF (Rp)	LOKASI	SUMBER DANA	NASIONAL	PRIORITAS DAERAH	KELOMPOK SASARAN	TARGET		PAGU INDIKATIF (Rp)
1	2	3	4	5	6	7	8	9	10	11	12	13	14	15	16	17
			Jumlah Orang yang Mengikuti Sosialisasi Peraturan Perundang-Undangan (Orang)		0	350	180		(Provinsi Banten, BANTEN)	PENDAPATAN ASLI DAERAH (PAD)			Aparatur Sipil Negara	174		
2.07.01.1.06		Administrasi Umum Perangkat Daerah						1.975.361.790,00				Meningkatkan Kualitas Reformasi Birokrasi dan Tata Kelola Pemerintahan			1.936.000.000,00	Dinas Tenaga Kerja dan Transmigrasi
2.07.01.1.06.0001		Penyediaan Komponen Instalasi Listrik/Penerangan Bangunan Kantor	Persentase Ketercapaian Kegiatan Administrasi Umum perangkat daerah (%)		1.00	1.00	100.000	35.000.000,00	(Provinsi Banten, BANTEN)	PENDAPATAN ASLI DAERAH (PAD)			Aparatur Sipil Negara	1.00	30.250.000,00	Dinas Tenaga Kerja dan Transmigrasi
2.07.01.1.06.0002		Penyediaan Peralatan dan Perlengkapan Kantor	Jumlah Paket Komponen Instalasi Listrik/Penerangan Bangunan Kantor yang Disediakan (Paket)		1.00	1.00	1.00	970.361.790,00	(Provinsi Banten, BANTEN)	PENDAPATAN ASLI DAERAH (PAD)			Aparatur Sipil Negara	1.00	1.089.000.000,00	Dinas Tenaga Kerja dan Transmigrasi
2.07.01.1.06.0003		Penyediaan Peralatan dan Perlengkapan Kantor	Jumlah Paket Peralatan dan Perlengkapan Kantor yang Disediakan (Paket)		1.00	1.00	1.00	63.000.000,00	(Provinsi Banten, BANTEN)	PENDAPATAN ASLI DAERAH (PAD)			Aparatur Sipil Negara	1.00	60.500.000,00	Dinas Tenaga Kerja dan Transmigrasi
2.07.01.1.06.0004		Penyediaan Bahan Logistik Kantor	Jumlah Paket Peralatan Rumah Tangga yang Disediakan (Paket)		1.00	1.00	1.00	210.000.000,00	(Provinsi Banten, BANTEN)	PENDAPATAN ASLI DAERAH (PAD)			Aparatur Sipil Negara	1.00	30.250.000,00	Dinas Tenaga Kerja dan Transmigrasi
2.07.01.1.06.0005		Penyediaan Barang Cetak dan Penggandaan	Jumlah Paket Bahan Logistik Kantor yang Disediakan (Paket)		1.00	1.00	12.00	165.000.000,00	(Provinsi Banten, BANTEN)	PENDAPATAN ASLI DAERAH (PAD)			Aparatur Sipil Negara	1.00	181.500.000,00	Dinas Tenaga Kerja dan Transmigrasi
2.07.01.1.06.0006		Penyediaan Bahan Bacaan dan Peraturan	Jumlah Paket Barang Cetak dan Penggandaan yang Disediakan (Paket)		1.00	1.00	1.00	22.000.000,00	(Provinsi Banten, BANTEN)	PENDAPATAN ASLI DAERAH (PAD)			Aparatur Sipil Negara	1.00	30.250.000,00	Dinas Tenaga Kerja dan Transmigrasi
2.07.01.1.06.0008		Perundang-Undangan	Jumlah Dokumen Bahan Bacaan dan Peraturan Perundang-Undangan yang Disediakan (Dokumen)		1.00	1.00	1.00	155.000.000,00	(Provinsi Banten, BANTEN)	PENDAPATAN ASLI DAERAH (PAD)			Aparatur Sipil Negara	1.00	121.000.000,00	Dinas Tenaga Kerja dan Transmigrasi
2.07.01.1.06.0009		Fasilitasi Kunjungan Tamu	Jumlah Laporan Fasilitasi Kunjungan Tamu (Laporan)		0.00	1.00	12	250.000.000,00	(Provinsi Banten, BANTEN)	PENDAPATAN ASLI DAERAH (PAD)			Aparatur Sipil Negara	1.00	302.500.000,00	Dinas Tenaga Kerja dan Transmigrasi
		Penyelenggaraan Rapat Koordinasi dan Konsultasi SKPD														

NO	KODE	URUSAN/BIDANG URUSAN/PROGRAM/KEGIATAN/ SUB KEGIATAN	INDIKATOR PROGRAM/KEGIATAN/SUB KEGIATAN	Target Akhir Periode RPJMD	REALISASI CAPAIAN RKPD TAHUN 2022	PRAKIRAAN CAPAIAN TARGET RKPD TAHUN 2023	CAPAIAN KINERJA DAN KERANGKA PENDANAAN						PRAKIRAAN MAJU RENCANA TAHUN 2025		PERANGKAT DAERAH PENANGGUNG JAWAB	
							TARGET 2024	PAGU INDIKATIF (Rp)	LOKASI	SUMBER DANA	NASIONAL	DAERAH	KELOMPOK SASARAN	TARGET		PAGU INDIKATIF (Rp)
1	2	3	4	5	6	7	8	9	10	11	12	13	14	15	16	17
	2.07.01.1.06.0010	Penatausahaan Asip Dinamis pada SKPD	Jumlah Laporan Penyelenggaraan Rapat Koordinasi dan Konsultasi SKPD (Laporan)	1.00	288.00	12		55.000.000.00	(Provinsi Banten, BANTEN)	PENDAPATAN ASLI DAERAH (PAD)			Aparatur Sipil Negara	1.00		Dinas Tenaga Kerja dan Transmigrasi
	2.07.01.1.06.0011	Dukungan Pelaksanaan Sistem Pemerintahan Berbasis Elektronik pada SKPD	Jumlah Dokumen Penatausahaan Asip Dinamis pada SKPD (Dokumen)	0.00	1.00	1.00	1.00	50.000.000.00	(Provinsi Banten, BANTEN)	PENDAPATAN ASLI DAERAH (PAD)			Aparatur Sipil Negara	1.00		Dinas Tenaga Kerja dan Transmigrasi
	2.07.01.1.07	Pengadaan Barang Milik Daerah Penunjang Urusan Pemerintahan Daerah	Jumlah Dokumen Dukungan Pelaksanaan Sistem Pemerintahan Berbasis Elektronik pada SKPD (Dokumen)	0.00	1.00	1.00	1.00	660.000.000.00	(Provinsi Banten, BANTEN)	PENDAPATAN ASLI DAERAH (PAD)		Meningkatkan Kualitas Reformasi Birokrasi dan Tata Kelola Pemerintahan	Aparatur Sipil Negara	1.00	726.000.000.00	Dinas Tenaga Kerja dan Transmigrasi
	2.07.01.1.07.0005	Pengadaan Mebel	Persentase Ketercapaian Kegiatan Pengadaan Barang Milik Daerah Penunjang Urusan Pemerintahan Daerah (%)		1.00	100	100	55.000.000.00	(Provinsi Banten, BANTEN)	PENDAPATAN ASLI DAERAH (PAD)			Aparatur Sipil Negara	1.00	60.500.000.00	Dinas Tenaga Kerja dan Transmigrasi
	2.07.01.1.07.0006	Pengadaan Peralatan dan Mesin Lainnya	Jumlah Paket Mebel yang Disediakan (Paket)		15.00	1.00	1.00	110.000.000.00	(Provinsi Banten, BANTEN)	PENDAPATAN ASLI DAERAH (PAD)			Aparatur Sipil Negara	1.00	121.000.000.00	Dinas Tenaga Kerja dan Transmigrasi
	2.07.01.1.07.0007	Pengadaan Aset Tetap Lainnya	Jumlah Unit Peralatan dan Mesin Lainnya yang Disediakan (Unit)		0.00	1.00	1.00	110.000.000.00	(Provinsi Banten, BANTEN)	PENDAPATAN ASLI DAERAH (PAD)			Aparatur Sipil Negara	1.00	121.000.000.00	Dinas Tenaga Kerja dan Transmigrasi
	2.07.01.1.07.0010	Pengadaan Sarana dan Prasarana Gedung Kantor atau Bangunan Lainnya	Jumlah Unit Aset Tetap Lainnya yang Disediakan (Unit)		0.00	2.00	1.00	385.000.000.00	(Provinsi Banten, BANTEN)	PENDAPATAN ASLI DAERAH (PAD)			Aparatur Sipil Negara	1.00	423.500.000.00	Dinas Tenaga Kerja dan Transmigrasi
	2.07.01.1.08	Penyediaan Jasa Penunjang Urusan Pemerintahan Daerah	Persentase Ketercapaian Kegiatan Penyediaan Jasa Penunjang Urusan Pemerintahan Daerah (%)			100.000	100.000	6.446.630.253.00	(Provinsi Banten, BANTEN)	PENDAPATAN ASLI DAERAH (PAD)		Meningkatkan Kualitas Reformasi Birokrasi dan Tata Kelola Pemerintahan	Aparatur Sipil Negara		7.471.750.000.00	Dinas Tenaga Kerja dan Transmigrasi
	2.07.01.1.08.0001	Penyediaan Jasa Surat Menyurat						20.000.000.00							30.250.000.00	Dinas Tenaga Kerja dan Transmigrasi

NO	KODE	URUSAN/BIDANG URUSAN/PROGRAM/KEGIATAN/ SUB KEGIATAN	INDIKATOR PROGRAM/KEGIATAN/SUB KEGIATAN	Target Akhir Periode RPJMD	REALISASI CAPAIAN RKPD TAHUN 2022	PRAKIRAAN CAPAIAN TARGET RKPD TAHUN 2023	CAPAIAN KINERJA DAN KERANGKA PENDANAAN				PRAKIRAAN MAJU RENCANA TAHUN 2025		PERANGKAT DAERAH PENANGGUNG JAWAB			
							TARGET 2024	PAGU INDIKATIF (Rp)	LOKASI	SUMBER DANA	NASIONAL	DAERAH		TARGET	PAGU INDIKATIF (Rp)	KELOMPOK SASARAN
1	2	3	4	5	6	7	8	9	10	11	12	13	14	15	16	17
2.07.01.1.08.0002	Penyediaan Jasa Komunikasi, Sumber Daya Air dan Listrik	Jumlah Laporan Penyediaan Jasa Surat Menyurat (Laporan)	1.00	12.00	1.00	1.00	866.630.253,00	(Provinsi Banten, BANTEN)	PENDAPATAN ASLI DAERAH (PAD)				Aparatur Sipil Negara	1.00	1.089.000.000,00	Dinas Tenaga Kerja dan Transmigrasi
2.07.01.1.08.0003	Penyediaan Jasa Peralatan dan Perlengkapan Kantor	Jumlah Laporan Penyediaan Jasa Komunikasi, Sumber Daya Air dan Listrik yang Disediakan (Laporan)	1.00	12.00	1.00	12.00	60.000.000,00	(Provinsi Banten, BANTEN)	PENDAPATAN ASLI DAERAH (PAD)				Aparatur Sipil Negara	1.00		Dinas Tenaga Kerja dan Transmigrasi
2.07.01.1.08.0004	Penyediaan Jasa Pelayanan Umum Kantor	Jumlah Laporan Penyediaan Jasa Peralatan dan Perlengkapan Kantor yang Disediakan (Laporan)	1.00	4.00	1.00	4.00	5.500.000.000,00	(Provinsi Banten, BANTEN)	PENDAPATAN ASLI DAERAH (PAD)				Aparatur Sipil Negara	1.00	302.500.000,00	Dinas Tenaga Kerja dan Transmigrasi
2.07.01.1.09.0001	Pemeliharaan Barang Milik Daerah Penujangan Urusan Pemerintahan Daerah	Jumlah Laporan Penyediaan Jasa Pelayanan Umum Kantor yang Disediakan (Laporan)	1.00	12.00	1.00	12.00	2.125.000.000,00	(Provinsi Banten, BANTEN)	PENDAPATAN ASLI DAERAH (PAD)				Aparatur Sipil Negara	1.00	6.050.000.000,00	Dinas Tenaga Kerja dan Transmigrasi
2.07.01.1.09.0001	Pemeliharaan Barang Milik Daerah Penujangan Urusan Pemerintahan Daerah	Persentase Ketercapaian Kegiatan Pemeliharaan Barang Milik Daerah Penujangan Urusan Pemerintahan Daerah (%)	1	100.000			80.000.000,00	(Provinsi Banten, BANTEN)	PENDAPATAN ASLI DAERAH (PAD)			Meningkatkan Kualitas Reformasi Birokrasi dan Tata Kelola Pemerintahan			1.875.500.000,00	Dinas Tenaga Kerja dan Transmigrasi
2.07.01.1.09.0002	Penyediaan Jasa Pemeliharaan, Biaya Pemeliharaan dan Pajak Kendaraan Perorangan Dinas atau Kendaraan Dinas Jabatan	Jumlah Kendaraan Perorangan Dinas atau Kendaraan Dinas Jabatan yang Dipelihara dan Dibayarkan Pajaknya (Unit)	1	1	1	1	775.000.000,00	(Provinsi Banten, BANTEN)	PENDAPATAN ASLI DAERAH (PAD)				Aparatur Sipil Negara	1	605.000.000,00	Dinas Tenaga Kerja dan Transmigrasi
2.07.01.1.09.0005	Penyediaan Jasa Pemeliharaan, Biaya Pemeliharaan, Pajak dan Perizinan Kendaraan Dinas Operasional atau Lapangan	Jumlah Kendaraan Dinas Operasional atau Lapangan yang Dipelihara dan Dibayarkan Pajak dan Periznannya (Unit)	1	50	1	50	55.000.000,00	(Provinsi Banten, BANTEN)	PENDAPATAN ASLI DAERAH (PAD)				Aparatur Sipil Negara	1	60.500.000,00	Dinas Tenaga Kerja dan Transmigrasi
2.07.01.1.09.0006	Pemeliharaan Mebel	Jumlah Mebel yang Dipelihara (Unit)	1	108	1	108	290.000.000,00	(Provinsi Banten, BANTEN)	PENDAPATAN ASLI DAERAH (PAD)				Aparatur Sipil Negara	1	60.500.000,00	Dinas Tenaga Kerja dan Transmigrasi
2.07.01.1.09.0006	Pemeliharaan Peralatan dan Mesin Lainnya	Jumlah Peralatan dan Mesin Lainnya yang Dipelihara (Unit)	1	138	1	138		(Provinsi Banten, BANTEN)	PENDAPATAN ASLI DAERAH (PAD)				Aparatur Sipil Negara	1	60.500.000,00	Dinas Tenaga Kerja dan Transmigrasi

NO	KODE	URUSAN/BIDANG URUSAN/PROGRAM/KEGIATAN/ SUB KEGIATAN	INDIKATOR PROGRAM/KEGIATAN/SUB KEGIATAN	Target Akhir Periode RPJMD	REALISASI CAPAIAN RKPD TAHUN 2022	PRAKIRAAN CAPAIAN TARGET RKPD TAHUN 2023	CAPAIAN KINERJA DAN KERANGKA PENDANAAN				PRAKIRAAN MAJU RENCANA TAHUN 2025		PERANGKAT DAERAH PENANGGUNG JAWAB			
							TARGET 2024	PAGU INDIKATIF (Rp)	LOKASI	SUMBER DANA	NASIONAL	DAERAH		TARGET	PAGU INDIKATIF (Rp)	KELOMPOK SASARAN
1	2	3	4	5	6	7	8	9	10	11	12	13	14	15	16	17
	2.07.01.1.09.0007	Pemeliharaan Aset Tetap Lainnya	Jumlah Aset Tetap Lainnya yang Dipelihara (Unit)		1	2	1	155.000.000,00	(Provinsi Banten, BANTEN)	PENDAPATAN ASLI DAERAH (PAD)			Aparatur Sipil Negara	1	60.500.000,00	Dinas Tenaga Kerja dan Transmigrasi
	2.07.01.1.09.0009	Pemeliharaan/Rehabilitasi Gedung Kantor dan Bangunan Lainnya	Jumlah Gedung Kantor dan Bangunan Lainnya yang Dipelihara/Direhabilitasi (Unit)		2	5	1	385.000.000,00	(Provinsi Banten, BANTEN)	PENDAPATAN ASLI DAERAH (PAD)			Aparatur Sipil Negara	1	423.500.000,00	Dinas Tenaga Kerja dan Transmigrasi
	2.07.01.1.09.0010	Pemeliharaan/Rehabilitasi Sarana dan Prasarana Gedung Kantor atau Bangunan Lainnya	Jumlah Sarana dan Prasarana Gedung Kantor atau Bangunan Lainnya yang Dipelihara/Direhabilitasi (Unit)		1	4	1	385.000.000,00	(Provinsi Banten, BANTEN)	PENDAPATAN ASLI DAERAH (PAD)			Aparatur Sipil Negara	1	423.500.000,00	Dinas Tenaga Kerja dan Transmigrasi
2.	2.07.02	PROGRAM PERENCANAAN TENAGA KERJA	Persentase Perencanaan Tenaga Kerja (%)				8.80	247.685.900,00				Meningkatkan Kualitas dan Daya Saing SDM			272.454.490,00	Dinas Tenaga Kerja dan Transmigrasi
	2.07.02.1.01	Penyusunan Rencana Tenaga Kerja (RTK)	Presentase Ketercapaian Kegiatan Rencana Tenaga Kerja (RTK) (%)				100	247.685.900,00	(Provinsi Banten, BANTEN)			Meningkatkan Kualitas Reformasi Birokrasi dan Tata Kelola Pemerintahan			272.454.490,00	Dinas Tenaga Kerja dan Transmigrasi
	2.07.02.1.01.0001	Penyusunan Rencana Tenaga Kerja Makro	Jumlah Dokumen Rencana Tenaga Kerja Makro (Dokumen)		0	0	1	47.685.900,00	(Provinsi Banten, BANTEN)	PENDAPATAN ASLI DAERAH (PAD)	Meningkatkan Sumber Daya Manusia Berkualitas dan Berdaya Saing		SDM Provinsi dan Kabupaten/Kota	1	52.454.490,00	Dinas Tenaga Kerja dan Transmigrasi
	2.07.02.1.01.0003	Fasilitasi Penyusunan Rencana Tenaga Kerja Mikro	Jumlah SDM Kabupaten/Kota yang membina/ ketenagakerjaan yang mampu menyusun RTK Makro (Orang)		0	0	8	100.000.000,00	(Provinsi Banten, BANTEN)	PENDAPATAN ASLI DAERAH (PAD)	Meningkatkan Sumber Daya Manusia Berkualitas dan Berdaya Saing		SDM Kabupaten/Kota	8	110.000.000,00	Dinas Tenaga Kerja dan Transmigrasi
	2.07.02.1.01.0004	Fasilitasi Penyusunan Rencana Tenaga Kerja Mikro	Jumlah SDM Kabupaten/Kota yang membina/ ketenagakerjaan mampu menjadi fasilitator Penyusunan RTK Mikro (Orang)		0	100	55	100.000.000,00	(Provinsi Banten, BANTEN)	PENDAPATAN ASLI DAERAH (PAD)	Meningkatkan Sumber Daya Manusia Berkualitas dan Berdaya Saing		SDM Kabupaten/Kota dan Perusahaan	61	110.000.000,00	Dinas Tenaga Kerja dan Transmigrasi

NO	KODE	URUSAN/BIDANG URUSAN/PROGRAM/KEGIATAN/ SUB KEGIATAN	INDIKATOR PROGRAM/KEGIATAN/SUB KEGIATAN	Target Akhir Periode RPJMD	REALISASI CAPAIAN RKPD TAHUN 2022	PRAKIRAAN CAPAIAN TARGET RKPD TAHUN 2023	CAPAIAN KINERJA DAN KERANGKA PENDANAAN						KELOMPOK SASARAN	PRAKIRAAN MAJU RENCANA TAHUN 2025		PERANGKAT DAERAH PENANGGUNG JAWAB
							TARGET 2024	PAGU INDIKATIF (Rp)	LOKASI	SUMBER DANA	NASIONAL	PRIORITAS DAERAH		TARGET	PAGU INDIKATIF (Rp)	
1	2			5	6	7	8	9	10	11	12	13	14	15	16	17
3.	2.07.03	PROGRAM PELATIHAN KERJA DAN PRODUKTIVITAS TENAGA KERJA	Persentase Pelatihan dan Kompetensi Kerja Persentase Produktivitas Tenaga Kerja (%)			9.12 5.06	2.200.000.000,00					Meningkatkan Kualitas dan Daya Saing SDM			2.970.000.000,00	Dinas Tenaga Kerja dan Transmigrasi
	2.07.03.1.01	Pelaksanaan Latihan Kerja Berdasarkan Klaster Kompetensi	Persentase Ketercapaian Kegiatan Pelaksanaan Latihan Kerja Berdasarkan Klaster Kompetensi (%)			100	1.100.000.000,00	(Provinsi Banten, BANTEN)				Meningkatkan Kualitas dan Daya Saing SDM		100	1.815.000.000,00	Dinas Tenaga Kerja dan Transmigrasi
	2.07.03.1.01.0001	Proses Pelaksanaan Pendidikan dan Pelatihan Keterampilan bagi Pencari Kerja Berdasarkan Klaster Kompetensi				500	500.000.000,00	(Provinsi Banten, BANTEN)				Meningkatkan Sumber Daya Manusia Berkualitas dan Berdaya Saing	Pencari Kerja	1097	1.210.000.000,00	Dinas Tenaga Kerja dan Transmigrasi
	2.07.03.1.01.0002	Koordinasi Lintas Lembaga dan Kerja Sama Dengan Sektor Swasta untuk Penyediaan Instruktur serta Sarana dan Prasarana Lembaga Pelatihan Kerja	Jumlah Tenaga Kerja yang Mendapat Pelatihan Berbasis Kompetensi Pada Tahun n (Orang)		1296	8	200.000.000,00	(Provinsi Banten, BANTEN)				Meningkatkan Sumber Daya Manusia Berkualitas dan Berdaya Saing	Pencari Kerja	8	302.500.000,00	Dinas Tenaga Kerja dan Transmigrasi
	2.07.03.1.01.0004	Koordinasi Lintas Lembaga dan Kerja Sama Dengan Sektor Swasta untuk Penyediaan Instruktur serta Sarana dan Prasarana Lembaga Pelatihan Vokasi dan Produktivitas	Jumlah Kesiapan/Koordinasi dalam rangka Optimalisasi Kapasitas Instruktur dan Peningkatan Sarana Prasarana Pelatihan Vokasi dan Produktivitas pada Tahun n (Lembaga)		180	8	400.000.000,00	(Provinsi Banten, BANTEN)				Meningkatkan Sumber Daya Manusia Berkualitas dan Berdaya Saing	Pencari Kerja	1	302.500.000,00	Dinas Tenaga Kerja dan Transmigrasi
	2.07.03.1.02	Pelaksanaan Akreditasi Lembaga Pelatihan Kerja	Persentase Ketercapaian Kegiatan Pelaksanaan Akreditasi Lembaga Pelatihan Kerja (%)			100	550.000.000,00	(Provinsi Banten, BANTEN)				Meningkatkan Kualitas dan Daya Saing SDM		100	550.000.000,00	Dinas Tenaga Kerja dan Transmigrasi
	2.07.03.1.02.0001	Survey dan Penilaian Akreditasi Kepada Lembaga Pelatihan Kerja					550.000.000,00					Meningkatkan Sumber Daya Manusia Berkualitas dan Berdaya Saing			550.000.000,00	Dinas Tenaga Kerja dan Transmigrasi

NO	KODE	URUSAN/BIDANG URUSAN/PROGRAM/KEGIATAN/ SUB KEGIATAN	INDIKATOR PROGRAM/KEGIATAN/SUB KEGIATAN	Target Akhir Periode RPJMD	REALISASI CAPAIAN RKPD TAHUN 2022	PRAKIRAAN CAPAIAN TARGET RKPD TAHUN 2023	CAPAIAN KINERJA DAN KERANGKA PENDANAAN				PRAKIRAAN MAJU RENCANA TAHUN 2025			PERANGKAT DAERAH PENANGGUNG JAWAB		
							TARGET 2024	PAGU INDIKATIF (Rp)	LOKASI	SUMBER DANA	NASIONAL	PRIORITAS DAERAH	KELOMPOK SASARAN		TARGET	PAGU INDIKATIF (Rp)
1	2	3	4	5	6	7	8	9	10	11	12	13	14	15	16	17
			Jumlah Lembaga Pelatihan Kerja yang Terakreditasi (LPK)		90	20	137		(Provinsi Banten, BANTEN)	PENDAPATAN ASLI DAERAH (PAD)			Lembaga Pelatihan Kerja	137		
	2.07.03.1.03	Konsultasi Produktivitas pada Perusahaan Menengah	Persentase Ketercapaian Kegiatan Konsultasi Produktivitas pada Perusahaan Menengah (%)				100	275.000.000,00	(Provinsi Banten, BANTEN)			Meningkatkan Kualitas dan Daya Saing SDM		100	302.500.000,00	Dinas Tenaga Kerja dan Transmigrasi
	2.07.03.1.03.0001	Pelaksanaan Konsultasi Produktivitas kepada Perusahaan Menengah	Jumlah Perusahaan Menengah yang Mendapatkan Konsultasi Peningkatan Produktivitas (Perusahaan)		57	60	121	275.000.000,00	(Provinsi Banten, BANTEN)	PENDAPATAN ASLI DAERAH (PAD)			Perusahaan	133	302.500.000,00	Dinas Tenaga Kerja dan Transmigrasi
	2.07.03.1.04	Pengukuran Produktivitas Tingkat Daerah Provinsi	Persentase Ketercapaian Kegiatan Pengukuran Produktivitas Tingkat Daerah Provinsi (%)				100	275.000.000,00	(Provinsi Banten, BANTEN)			Meningkatkan Kualitas dan Daya Saing SDM		100	302.500.000,00	Dinas Tenaga Kerja dan Transmigrasi
	2.07.03.1.04.0001	Pengukuran Kompetensi dan Produktivitas Tenaga Kerja	Jumlah Dokumen Hasil Pengukuran Produktivitas dan daya saing Tenaga Kerja di Tingkat daerah (Dokumen)		75	1	1	275.000.000,00	(Provinsi Banten, BANTEN)	PENDAPATAN ASLI DAERAH (PAD)		Meningkatkan Sumber Daya Manusia Berkualitas dan Berdaya Saing	Perusahaan	1	302.500.000,00	Dinas Tenaga Kerja dan Transmigrasi
4.	2.07.04	PROGRAM PENEMPATAN TENAGA KERJA	Persentase Kesempatan Kerja (%)				13,86	4.225.229.000,00				Meningkatkan Kualitas dan Daya Saing SDM			4.051.750.000,00	Dinas Tenaga Kerja dan Transmigrasi
	2.07.04.1.01	Pelayanan Antar Kerja Lintas Daerah Kabupaten/Kota	Persentase Ketercapaian Kegiatan Pelayanan Antar Kerja Lintas Daerah Kabupaten/Kota (%)				100.000	1.962.229.000,00				Meningkatkan Kualitas dan Daya Saing SDM			1.962.750.000,00	Dinas Tenaga Kerja dan Transmigrasi
	2.07.04.1.01.0001	Penyediaan Sumber Daya Pelayanan Antar Kerja	Jumlah SDM Pelayanan Antar Kerja yang Tersedia dan/atau Ditingkatkan kompetensinya (Orang)		3	400	3	378.516.000,00	(Provinsi Banten, BANTEN)	PENDAPATAN ASLI DAERAH (PAD)		Meningkatkan Sumber Daya Manusia Berkualitas dan Berdaya Saing	Pencari Kerja	3	30.250.000,00	Dinas Tenaga Kerja dan Transmigrasi

NO	KODE	URUSAN/BIDANG URUSAN/PROGRAM/KEGIATAN/ SUB KEGIATAN	INDIKATOR PROGRAM/KEGIATAN/SUB KEGIATAN	Target Akhir Periode RPJMD	REALISASI CAPAIAN RKPD TAHUN 2022	PRAKIRAAN CAPAIAN TARGET RKPD TAHUN 2023	CAPAIAN KINERJA DAN KERANGKA PENDANAAN						KELOMPOK SASARAN	PRAKIRAAN MAJU RENCANA TAHUN 2025		PERANGKAT DAERAH PENANGGUNG JAWAB
							TARGET 2024	PAGU INDIKATIF (Rp)	LOKASI	SUMBER DANA	NASIONAL	PRIORITAS DAERAH		TARGET	PAGU INDIKATIF (Rp)	
1	2	2.07.04.1.01.0002 Pelayanan Antar Kerja		5	6	7	8	9	10	11	12	13	14	15	16	17
			Jumlah Tenaga Kerja yang ditempatkan Melalui layanan AKAD, AKL dan ULD (Orang)		2	400	121	368.001.000,00	(Provinsi Banten, BANTEN)	PENDAPATAN ASLI DAERAH (PAD)	Meningkatkan Sumber Daya Manusia Berkualitas dan Berdaya Saing		Pencari Kerja	133	302.500.000,00	Dinas Tenaga Kerja dan Transmigrasi
		2.07.04.1.01.0003 Penyuluhan dan Bimbingan Jabatan bagi Pencari Kerja	Jumlah Pencari kerja yang Mendapatkan Penyuluhan dan Bimbingan Jabatan (Orang)		7	700	121	313.712.000,00	(Provinsi Banten, BANTEN)	PENDAPATAN ASLI DAERAH (PAD)	Meningkatkan Sumber Daya Manusia Berkualitas dan Berdaya Saing		Pencari Kerja	133	302.500.000,00	Dinas Tenaga Kerja dan Transmigrasi
		2.07.04.1.01.0004 Pembinaan Operasionalisasi Pelayanan Penempatan Tenaga Kerja AKAD (Antar Kerja Antar Daerah) dan AKL (Antar Kerja Lokal)	Jumlah Orang yang Mendapatkan Pembinaan Operasionalisasi Pelayanan Penempatan Tenaga Kerja AKAD dan AKL (Orang)		2	75	121	175.000.000,00	(Provinsi Banten, BANTEN)	PENDAPATAN ASLI DAERAH (PAD)	Meningkatkan Sumber Daya Manusia Berkualitas dan Berdaya Saing		Pencari Kerja	133	302.500.000,00	Dinas Tenaga Kerja dan Transmigrasi
		2.07.04.1.01.0005 Perluasan Kesempatan Kerja	Jumlah Tenaga Kerja yang Diberdayakan Melalui Program Perluasan Kesempatan Kerja (Orang)		0	120	500	500.000.000,00	(Provinsi Banten, BANTEN)	PENDAPATAN ASLI DAERAH (PAD)	Meningkatkan Sumber Daya Manusia Berkualitas dan Berdaya Saing		Pencari Kerja	250	750.000.000,00	Dinas Tenaga Kerja dan Transmigrasi
		2.07.04.1.01.0006 Penyelenggaraan Unit Layanan Disabilitas Ketenagakerjaan	Jumlah tenaga kerja disabilitas yang mendapatkan fasilitas layanan ULD (Orang)		0,00	0,00	100,00	200.000.000,00	(Provinsi Banten, BANTEN)	PENDAPATAN ASLI DAERAH (PAD)	Meningkatkan Sumber Daya Manusia Berkualitas dan Berdaya Saing		Pencari Kerja	110,00	275.000.000,00	Dinas Tenaga Kerja dan Transmigrasi
		2.07.04.1.03 Pengelolaan Informasi Pasar Kerja	Persentase Ketercapaian Kegiatan Pengelolaan Informasi Pasar Kerja (%)				100,000	1.740.000.000,00			Meningkatkan Kualitas dan Daya Saing SDM				1.484.000.000,00	Dinas Tenaga Kerja dan Transmigrasi
		2.07.04.1.03.0001 Pemeliharaan dan Operasional Aplikasi Informasi Pasar Kerja Online	Jumlah Data dan Informasi yang Dihasilkan Aplikasi Informasi Pasar Kerja Online (Dokumen)		0	1	1	165.000.000,00	(Provinsi Banten, BANTEN)	PENDAPATAN ASLI DAERAH (PAD)	Meningkatkan Sumber Daya Manusia Berkualitas dan Berdaya Saing		Pencari Kerja	1	181.500.000,00	Dinas Tenaga Kerja dan Transmigrasi

NO	KODE	URUSAN/BIDANG URUSAN/PROGRAM/KEGIATAN/ SUB KEGIATAN	INDIKATOR PROGRAM/KEGIATAN/SUB KEGIATAN	Target Akhir Periode RPJMD	REALISASI CAPAIAN RKPD TAHUN 2022	PRAKIRAAN CAPAIAN TARGET RKPD TAHUN 2023	CAPAIAN KINERJA DAN KERANGKA PENDANAAN						KELOMPOK SASARAN	PRAKIRAAN MAJU RENCANA TAHUN 2025		PERANGKAT DAERAH PENANGGUNG JAWAB
							TARGET 2024	PAGU INDIKATIF (Rp)	LOKASI	SUMBER DANA	NASIONAL	PRIORITAS DAERAH		TARGET	PAGU INDIKATIF (Rp)	
1	2	2.07.04.1.03.0002		5	6	7	8	9	10	11	12	13	14	15	16	17
		Pelayanan dan Penyediaan Informasi Pasar Kerja Online						275.000.000,00	(Provinsi Banten, BANTEN)	PENDAPATAN ASLI DAERAH (PAD)	Meningkatkan Sumber Daya Manusia Berkualitas dan Berdaya Saing		Pencari Kerja	1000	302.500.000,00	Dinas Tenaga Kerja dan Transmigrasi
		2.07.04.1.03.0003	Jumlah Pencari dan Pemberi Kerja Yang Terdaftar Dalam Pasar Kerja Melalui Sistem Online (KarirHub) (Orang)	0	0	1700	1000	1.300.000.000,00			Meningkatkan Sumber Daya Manusia Berkualitas dan Berdaya Saing		Pencari Kerja	10000	1.000.000.000,00	Dinas Tenaga Kerja dan Transmigrasi
			Jumlah Pencari Kerja yang Mendapatkan Pekerjaan Melalui Job Fair/Bursa Kerja (Orang)	0	10000		20000		(Provinsi Banten, BANTEN)	PENDAPATAN ASLI DAERAH (PAD)			Pencari Kerja	10000		
		2.07.04.1.04	Pelindungan PMI (Pra dan Purna Penempatan) di Daerah Provinsi				100.000	550.000.000,00			Meningkatkan Kualitas dan Daya Saing SDM				605.000.000,00	Dinas Tenaga Kerja dan Transmigrasi
		2.07.04.1.04.0001	Peningkatan Pelindungan dan Kompetensi Calon Pekerja Migran Indonesia (PMI)/Pekerja Migran Indonesia (PMI)		1	632	500	250.000.000,00	(Provinsi Banten, BANTEN)	PENDAPATAN ASLI DAERAH (PAD)	Meningkatkan Sumber Daya Manusia Berkualitas dan Berdaya Saing		Pekerja Migran Indonesia	121	220.000.000,00	Dinas Tenaga Kerja dan Transmigrasi
		2.07.04.1.04.0002	Fasilitasi Pemenuhan Komitmen Izin Cabang Perusahaan Penempatan Pekerja Migran Indonesia (PMI) terintegrasi secara elektronik		0.00	0.00	50	150.000.000,00	(Provinsi Banten, BANTEN)	PENDAPATAN ASLI DAERAH (PAD)	Meningkatkan Sumber Daya Manusia Berkualitas dan Berdaya Saing		Pekerja Migran Indonesia	55	165.000.000,00	Dinas Tenaga Kerja dan Transmigrasi
		2.07.04.1.04.0004	Pemberdayaan Pekerja Migran Indonesia Purna Penempatan		1	120	200	150.000.000,00	(Provinsi Banten, BANTEN)	PENDAPATAN ASLI DAERAH (PAD)	Meningkatkan Sumber Daya Manusia Berkualitas dan Berdaya Saing		Pekerja Migran Indonesia	121	220.000.000,00	Dinas Tenaga Kerja dan Transmigrasi
5.	2.07.05	PROGRAM HUBUNGAN INDUSTRIAL	Persentase Hubungan Industrial (%) Persentase Pengupahan dan Kesjahteraan Pekerja (%)				4.48 10	3.080.000.000,00				Meningkatkan Kualitas dan Daya Saing SDM			3.085.500.000,00	Dinas Tenaga Kerja dan Transmigrasi

NO	KODE	URUSAN/BIDANG URUSAN/PROGRAM/KEGIATAN/ SUB KEGIATAN	INDIKATOR PROGRAM/KEGIATAN/SUB KEGIATAN	Target Akhir Periode RPJMD	REALISASI CAPAIAN RKPD TAHUN 2022	PRAKIRAAN CAPAIAN TARGET RKPD TAHUN 2023	CAPAIAN KINERJA DAN KERANGKA PENDANAAN						PRAKIRAAN MAJU RENCANA TAHUN 2025		PERANGKAT DAERAH PENANGGUNG JAWAB	
							TARGET 2024	PAGU INDIKATIF (Rp)	LOKASI	SUMBER DANA	NASIONAL	PRIORITAS DAERAH	KELOMPOK SASARAN	TARGET		PAGU INDIKATIF (Rp)
1	2	3	4	5	6	7	8	9	10	11	12	13	14	15	16	17
			Persentase Jaminan Sosial Tenaga Kerja (%)				10									
2.07.05.1.01		Pengesahan Peraturan Perusahaan dan Pendaftaran Perjanjian Kerja Bersama untuk yang Mempunyai Wilayah Kerja lebih dari 1 (satu) Kabupaten/Kota	Persentase Ketercapaian Kegiatan Pengesahan Peraturan Perusahaan dan Pendaftaran Perjanjian Kerja Bersama untuk yang Mempunyai Wilayah Kerja lebih dari 1 (satu) Kabupaten/Kota (%)				100	495.000.000,00	(Provinsi Banten, BANTEN)			Meningkatkan Kualitas dan Daya Saing SDM		100	544.500.000,00	Dinas Tenaga Kerja dan Transmigrasi
2.07.05.1.01.0001		Pengesahan Peraturan Perusahaan yang terkait dengan Hubungan Industrial	Pengesahan Peraturan Perusahaan yang terkait dengan Hubungan Industrial					165.000.000,00				Meningkatkan Sumber Daya Manusia Berkualitas dan Berdaya Saing			181.500.000,00	Dinas Tenaga Kerja dan Transmigrasi
2.07.05.1.01.0002		Pendaftaran Perjanjian Kerja Bersama yang terkait dengan Hubungan Industrial	Jumlah Perusahaan yang Menyusun Peraturan Perusahaan dan Terdaftar di WLPK Online (Perusahaan)		2	200	110	121.270.200,00	(Provinsi Banten, BANTEN)	PENDAPATAN ASLI DAERAH (PAD)		Meningkatkan Sumber Daya Manusia Berkualitas dan Berdaya Saing	Perusahaan	121	181.500.000,00	Dinas Tenaga Kerja dan Transmigrasi
2.07.05.1.01.0003		Penyelenggaraan Pendataan dan Informasi Sarana Hubungan Industrial dan Jaminan Sosial Tenaga Kerja	Jumlah Perusahaan yang Menyusun Perjanjian Kerja Bersama dan Terdaftar Di WLPK Online (Perusahaan)		2	200	110	208.729.800,00	(Provinsi Banten, BANTEN)	PENDAPATAN ASLI DAERAH (PAD)		Meningkatkan Sumber Daya Manusia Berkualitas dan Berdaya Saing	Perusahaan	121	181.500.000,00	Dinas Tenaga Kerja dan Transmigrasi
2.07.05.1.01.0003		Penyelenggaraan Pendataan dan Informasi Sarana Hubungan Industrial dan Jaminan Sosial Tenaga Kerja	Jumlah Data dan Informasi Sarana HI (PP/PKB, Struktur Skala Upah, dan LKS Bipartit) dan Pekerja yang Terdaftar Sebagai Peserta Jamsostek (Laporan)		2	1	1		(Provinsi Banten, BANTEN)	PENDAPATAN ASLI DAERAH (PAD)		Meningkatkan Kualitas dan Daya Saing SDM	Perusahaan	1	1.089.000.000,00	Dinas Tenaga Kerja dan Transmigrasi
2.07.05.1.02		Pencegahan dan Penyelesaian Perselisihan Hubungan Industrial, Mokok Kerja, dan Penutupan Perusahaan yang Berakibat/Berdampak pada Kepentingan di 1 (satu) Daerah Provinsi	Persentase Ketercapaian Kegiatan Pencegahan dan Penyelesaian Perselisihan Hubungan Industrial, Mokok Kerja, dan Penutupan Perusahaan yang Berakibat/Berdampak pada Kepentingan di 1 (satu) Daerah (%)				100	1.265.000.000,00	(Provinsi Banten, BANTEN)					100		Dinas Tenaga Kerja dan Transmigrasi

NO	KODE	URUSAN/BIDANG URUSAN/PROGRAM/KEGIATAN/ SUB KEGIATAN	INDIKATOR PROGRAM/KEGIATAN/SUB KEGIATAN	Target Akhir Periode RPJMD	REALISASI CAPAIAN RKPD TAHUN 2022	PRAKIRAAN CAPAIAN TARGET RKPD TAHUN 2023	CAPAIAN KINERJA DAN KERANGKA PENDANAAN						KELOMPOK SASARAN	PRAKIRAAN MAJU RENCANA TAHUN 2025		PERANGKAT DAERAH PENANGGUNG JAWAB	
							TARGET 2024	PAGU INDIKATIF (Rp)	LOKASI	SUMBER DANA	NASIONAL	PRIORITAS DAERAH		TARGET	PAGU INDIKATIF (Rp)		
1	2	2.07.05.1.02.0001 Pencegahan Perselisihan Hubungan Industrial, Mogok Kerja, dan Penutupan Perusahaan yang Berakibat/Berdampak pada Kepentingan di 1 (satu) Daerah Provinsi	4 Jumlah Perselisihan yang Dicegah (Perkara)	5	2	10	8	200.151.000,00	10	11	12	13	14	15	16	17	Dinas Tenaga Kerja dan Transmigrasi
	2.07.05.1.02.0002	Penyelesaian Perselisihan Hubungan Industrial, Mogok Kerja, dan Penutupan Perusahaan yang Berakibat/Berdampak pada Kepentingan di 1 (satu) Daerah Provinsi	Jumlah Perkara Perselisihan yang terselesaikan (Perkara)		0	0	15	21.552.000,00	(Provinsi Banten, BANTEN)	PENDAPATAN ASLI DAERAH (PAD)	Meningkatkan Sumber Daya Manusia Berkualitas dan Berdaya Saing		Pekerja, Serikat Pekerja/Serikat Buruh, APINDO, Perusahaan	20	121.000.000,00	Dinas Tenaga Kerja dan Transmigrasi	
	2.07.05.1.02.0004	Pelaksanaan Operasional Lembaga Kerja Sama Tripartit Daerah Provinsi	Jumlah LKS Tripartit yang Dibina (Lembaga)		1	8	8	1.043.297.000,00	(Provinsi Banten, BANTEN)	PENDAPATAN ASLI DAERAH (PAD)	Meningkatkan Sumber Daya Manusia Berkualitas dan Berdaya Saing		Pekerja, Serikat Pekerja/Serikat Buruh, APINDO, Perusahaan	20	847.000.000,00	Dinas Tenaga Kerja dan Transmigrasi	
	2.07.05.1.03	Penetapan Upah Minimum Provinsi (UMP), Upah Minimum Sektor Provinsi (UMSP), Upah Minimum Kabupaten/Kota (UMK), dan Upah Minimum Sektor Kabupaten/Kota (UMSK)	Persentase Ketercapaian Kegiatan Penetapan Upah Minimum Provinsi (UMP), Upah Minimum Sektor Provinsi (UMSP), Upah Minimum Kabupaten/Kota (UMK), dan Upah Minimum Sektor Kabupaten/Kota (UMSK) (%)				100	1.320.000.000,00	(Provinsi Banten, BANTEN)	PENDAPATAN ASLI DAERAH (PAD)	Meningkatkan Kualitas dan Daya Saing SDM		Pekerja, Serikat Pekerja/Serikat Buruh, APINDO, Perusahaan	8	1.452.000.000,00	Dinas Tenaga Kerja dan Transmigrasi	
	2.07.05.1.03.0001	Penetapan Upah Minimum Provinsi (UMP)	Jumlah Penetapan UMP (Surat Keputusan)		3	1	1	1.108.140.000,00	(Provinsi Banten, BANTEN)	PENDAPATAN ASLI DAERAH (PAD)	Meningkatkan Sumber Daya Manusia Berkualitas dan Berdaya Saing		Perusahaan dan Buruh	1	847.000.000,00	Dinas Tenaga Kerja dan Transmigrasi	
	2.07.05.1.03.0003	Penetapan Upah Minimum Kabupaten/Kota (UMK)	Jumlah penetapan UMK (Surat Keputusan)		3	1	1	211.860.000,00	(Provinsi Banten, BANTEN)	PENDAPATAN ASLI DAERAH (PAD)	Meningkatkan Sumber Daya Manusia Berkualitas dan Berdaya Saing		Perusahaan dan Buruh	1	605.000.000,00	Dinas Tenaga Kerja dan Transmigrasi	
6.	2.07.06	PROGRAM PENGAWASAN KETENAGAKERJAAN						2.608.580.400,00							2.722.246.358,00	Dinas Tenaga Kerja dan Transmigrasi	

NO	KODE	URUSAN/BIDANG URUSAN/PROGRAM/KEGIATAN/ SUB KEGIATAN	INDIKATOR PROGRAM/KEGIATAN/SUB KEGIATAN	Target Akhir Periode RPJMD	REALISASI CAPAIAN RKPD TAHUN 2022	PRAKIRAAN CAPAIAN TARGET RKPD TAHUN 2023	CAPAIAN KINERJA DAN KERANGKA PENDANAAN						PRAKIRAAN MAJU RENCANA TAHUN 2025			PERANGKAT DAERAH PENANGGUNG JAWAB
							TARGET 2024	PAGU INDIKATIF (Rp)	LOKASI	SUMBER DANA	NASIONAL	DAERAH	KELOMPOK SASARAN	TARGET	PAGU INDIKATIF (Rp)	
1	2	3	4	5	6	7	8	9	10	11	12	13	14	15	16	17
			Persentase Kondisi Lingkungan Kerja (%)				3.79									
2.07.06.1.01		Penyelenggaraan Pengawasan Ketenagakerjaan	Persentase Ketercapaian Kegiatan Penyelenggaraan Pengawasan Ketenagakerjaan (%)				100	2.608.580.400,00	(Provinsi Banten, BANTEN)			Meningkatkan Kualitas Reformasi Birokrasi dan Tata Kelola Pemerintahan	100		2.722.246.358,00	Dinas Tenaga Kerja dan Transmigrasi
2.07.06.1.01.0001		Pengawasan Pelaksanaan Norma Kerja di Perusahaan	Persentase Ketercapaian Kegiatan Penyelenggaraan Pengawasan Ketenagakerjaan (%)		5208,00	1000,00	4320,00	1.500.000.000,00	(Provinsi Banten, BANTEN)	PENDAPATAN ASLI DAERAH (PAD)			Perusahaan	1000,00	1.500.000.000,00	Dinas Tenaga Kerja dan Transmigrasi
2.07.06.1.01.0002		Pengawasan Pelaksanaan Norma Kerja di Perusahaan	Jumlah Perusahaan yang Menerapkan Norma Ketenagakerjaan di Perusahaan (Termasuk Perusahaan yang Menpekerjakan TKA) (Perusahaan)		8,00	12,00	14	272.460.000,00	(Provinsi Banten, BANTEN)	PENDAPATAN ASLI DAERAH (PAD)			Perusahaan	7,00	302.500.000,00	Dinas Tenaga Kerja dan Transmigrasi
2.07.06.1.01.0003		Pelayanan Keselamatan dan Kesehatan Kerja di Perusahaan	Jumlah Kasus Permasalahan Hukum yang Diselesaikan (Kasus)		7	750	800	836.120.400,00	(Provinsi Banten, BANTEN)	PENDAPATAN ASLI DAERAH (PAD)			Perusahaan	850	919.746.358,00	Dinas Tenaga Kerja dan Transmigrasi
7.	2.07.01	PROGRAM PENUNJANG URUSAN PEMERINTAHAN DAERAH PROVINSI	Persentase Ketercapaian dari Seluruh Kegiatan pada Program Penunjang Urusan Pemerintahan Daerah Provinsi (%)				100	8.671.441.247,00				Meningkatkan Kualitas Reformasi Birokrasi dan Tata Kelola Pemerintahan		57.993.407.872,00	UPTD Latihan Kerja	
2.07.01.1.06		Administrasi Umum Perangkat Daerah	Persentase Ketercapaian Kegiatan Administrasi Umum pada UPTD Latihan Kerja (%)				100	319.000.000,00	(Provinsi Banten, BANTEN)			Meningkatkan Kualitas Reformasi Birokrasi dan Tata Kelola Pemerintahan	100		350.900.000,00	UPTD Latihan Kerja
2.07.01.1.06.0001		Penyediaan Komponen Instalasi Listrik/Penerangan Bangunan Kantor	Jumlah Paket Komponen Instalasi Listrik/Penerangan Bangunan Kantor yang Disediakan (Paket)		1	1	1	27.500.000,00	(Provinsi Banten, BANTEN)	PENDAPATAN ASLI DAERAH (PAD)			Aparatur Sipil Negara	1	30.250.000,00	UPTD Latihan Kerja
2.07.01.1.06.0002		Penyediaan Peralatan dan Perlengkapan Kantor						55.000.000,00	(Provinsi Banten, BANTEN)	PENDAPATAN ASLI DAERAH (PAD)					60.500.000,00	UPTD Latihan Kerja

NO	KODE	URUSAN/BIDANG URUSAN/PROGRAM/KEGIATAN/ SUB KEGIATAN	INDIKATOR PROGRAM/KEGIATAN/SUB KEGIATAN	Target Akhir Periode RPJMD	REALISASI CAPAIAN RKPD TAHUN 2022	PRAKIRAAN CAPAIAN TARGET RKPD TAHUN 2023	CAPAIAN KINERJA DAN KERANGKA PENDANAAN						KELompok Sasaran	PRAKIRAAN MAJU RENCANA TAHUN 2025		PERANGKAT DAERAH PENANGGUNG JAWAB
							TARGET 2024	PAGU INDIKATIF (Rp)	LOKASI	SUMBER DANA	PRORITAS NASIONAL	PRORITAS DAERAH		TARGET	PAGU INDIKATIF (Rp)	
1	2	3	4	5	6	7	8	9	10	11	12	13	14	15	16	17
	2.07.01.1.06.0003	Penyediaan Peralatan Rumah Tangga	Jumlah Paket Peralatan dan Perengkapan Kantor yang Disediakan (Paket)	1.00	1.00	1.00	1.00	27.500.000,00	(Provinsi Banten, BANTEN)	PENDAPATAN ASLI DAERAH (PAD)			Aparatur Sipil Negara	1.00		UPTD Latihan Kerja
	2.07.01.1.06.0004	Penyediaan Bahan Logistik Kantor	Jumlah Paket Peralatan Rumah Tangga yang Disediakan (Paket)	1	1	1	1	27.500.000,00	(Provinsi Banten, BANTEN)	PENDAPATAN ASLI DAERAH (PAD)			Aparatur Sipil Negara	1	30.250.000,00	UPTD Latihan Kerja
	2.07.01.1.06.0005	Penyediaan Barang Cetak dan Penggandaan	Jumlah Paket Bahan Logistik Kantor yang Disediakan (Paket)	1.00	1.00	1.00	12.00	27.500.000,00	(Provinsi Banten, BANTEN)	PENDAPATAN ASLI DAERAH (PAD)			Aparatur Sipil Negara	1.00	30.250.000,00	UPTD Latihan Kerja
	2.07.01.1.06.0008	Fasilitasi Kunjungan Tamu	Jumlah Paket Barang Cetak dan Penggandaan yang Disediakan (Paket)	1.00	1.00	1.00	1.00	55.000.000,00	(Provinsi Banten, BANTEN)	PENDAPATAN ASLI DAERAH (PAD)			Aparatur Sipil Negara	1.00	60.500.000,00	UPTD Latihan Kerja
	2.07.01.1.06.0009	Penyelenggaraan Rapat Koordinasi dan Konsultasi SKPD	Jumlah Laporan Fasilitasi Kunjungan Tamu (Laporan)	1.00	1.00	1.00	12	16.500.000,00	(Provinsi Banten, BANTEN)	PENDAPATAN ASLI DAERAH (PAD)			Aparatur Sipil Negara	1.00	18.150.000,00	UPTD Latihan Kerja
	2.07.01.1.07	Pengadaan Barang Milik Daerah Penunjang Urusan Pemerintahan Daerah	Jumlah Laporan Penyelenggaraan Rapat Koordinasi dan Konsultasi SKPD (Laporan)	1.00	1.00	1.00	12	110.000.000,00	(Provinsi Banten, BANTEN)	PENDAPATAN ASLI DAERAH (PAD)			Aparatur Sipil Negara	1.00	121.000.000,00	UPTD Latihan Kerja
	2.07.01.1.07.0005	Pengadaan Mebel	Persentase Ketercapaian Kegiatan Pengadaan Barang Milik Daerah Penunjang Urusan Pemerintahan Daerah pada UPTD Latihan Kerja (%)	100.000				3.977.441.247,00				Meningkatkan Kualitas Reformasi Birokrasi dan Tata Kelola Pemerintahan			15.871.219.511,00	UPTD Latihan Kerja
	2.07.01.1.07.0006	Pengadaan Peralatan dan Mesin Lainnya	Jumlah Paket Mebel yang Disediakan (Paket)	1.00	0.00	0.00	1.00	110.000.000,00	(Provinsi Banten, BANTEN)	PENDAPATAN ASLI DAERAH (PAD)			Aparatur Sipil Negara	1.00	121.000.000,00	UPTD Latihan Kerja
	2.07.01.1.07.0007	Pengadaan Aset Tetap Lainnya	Jumlah Unit Peralatan dan Mesin Lainnya yang Disediakan (Unit)	1.00	0.00	20.00	1.00	3.287.441.247,00	(Provinsi Banten, BANTEN)	PENDAPATAN ASLI DAERAH (PAD)			Aparatur Sipil Negara	1.00	15.112.219.511,00	UPTD Latihan Kerja
	2.07.01.1.07.0010	Pengadaan Sarana dan Prasarana Gedung Kantor atau Bangunan Lainnya	Jumlah Unit Aset Tetap Lainnya yang Disediakan (Unit)	1.00	0.00	0.00	1.00	165.000.000,00	(Provinsi Banten, BANTEN)	PENDAPATAN ASLI DAERAH (PAD)			Aparatur Sipil Negara	1.00	181.500.000,00	UPTD Latihan Kerja
								250.000.000,00					Aparatur Sipil Negara		275.000.000,00	UPTD Latihan Kerja

NO	KODE	URUSAN/BIDANG URUSAN/PROGRAM/KEGIATAN/ SUB KEGIATAN	INDIKATOR PROGRAM/KEGIATAN/SUB KEGIATAN	Target Akhir Periode RPJMD	REALISASI CAPAIAN RKPD TAHUN 2022	PRAKIRAAN CAPAIAN TARGET RKPD TAHUN 2023	CAPAIAN KINERJA DAN KERANGKA PENDANAAN						PRAKIRAAN MAJU RENCANA TAHUN 2025		PERANGKAT DAERAH PENANGGUNG JAWAB	
							TARGET 2024	PAGU INDIKATIF (Rp)	LOKASI	SUMBER DANA	NASIONAL	DAERAH	KELOMPOK SASARAN	TARGET		PAGU INDIKATIF (Rp)
1	2	3	4	5	6	7	8	9	10	11	12	13	14	15	16	17
2.07.01.1.07.0011		Pengadaan Sarana dan Prasarana Pendukung Gedung Kantor atau Bangunan Lainnya	Jumlah Unit Sarana dan Prasarana Gedung Kantor atau Bangunan Lainnya yang Disediakan (Unit)	3.00	6.00	1.00	165.000.000,00	(Provinsi Banten, BANTEN)	PENDAPATAN ASLI DAERAH (PAD)				Aparatur Sipil Negara	1.00	181.500.000,00	UPTD Latihan Kerja
2.07.01.1.08.0001		Penyediaan Jasa Penunjang Urusan Pemerintahan Daerah	Jumlah Unit Sarana dan Prasarana Pendukung Gedung Kantor atau Bangunan Lainnya yang Disediakan (Unit)	0.00	0.00	1.00	2.470.000.000,00	(Provinsi Banten, BANTEN)	PENDAPATAN ASLI DAERAH (PAD)			Meningkatkan Kualitas Reformasi Birokrasi dan Tata Kelola Pemerintahan	Aparatur Sipil Negara	1.00	2.717.000.000,00	UPTD Latihan Kerja
2.07.01.1.08.0002		Penyediaan Jasa Komunikasi, Sumber Daya Air dan Listrik	Persentase Ketercapaian Kegiatan Penyediaan Jasa Penunjang Urusan Pemerintahan Daerah pada UPTD Latihan Kerja (%)	0.00	0.00	100	55.000.000,00	(Provinsi Banten, BANTEN)	PENDAPATAN ASLI DAERAH (PAD)				Aparatur Sipil Negara	1.00	60.500.000,00	UPTD Latihan Kerja
2.07.01.1.08.0003		Penyediaan Jasa Peralatan dan Perlengkapan Kantor	Jumlah Laporan Penyediaan Jasa Surat Menyurat (Laporan)	12.00	12.00	12	250.000.000,00	(Provinsi Banten, BANTEN)	PENDAPATAN ASLI DAERAH (PAD)				Aparatur Sipil Negara	1.00	275.000.000,00	UPTD Latihan Kerja
2.07.01.1.08.0004		Penyediaan Jasa Pelayanan Umum Kantor	Jumlah Laporan Penyediaan Jasa Peralatan dan Perlengkapan Kantor yang Disediakan (Laporan)	0.00	0.00	1.00	165.000.000,00	(Provinsi Banten, BANTEN)	PENDAPATAN ASLI DAERAH (PAD)				Aparatur Sipil Negara	1.00	181.500.000,00	UPTD Latihan Kerja
2.07.01.1.09.0001		Pemeliharaan Barang Milik Daerah Penunjang Urusan Pemerintahan Daerah	Jumlah Laporan Penyediaan Jasa Pelayanan Umum Kantor yang Disediakan (Laporan)	12.00	12.00	12	2.000.000.000,00	(Provinsi Banten, BANTEN)	PENDAPATAN ASLI DAERAH (PAD)				Aparatur Sipil Negara	1.00	2.200.000.000,00	UPTD Latihan Kerja
			Persentase Ketercapaian Kegiatan Pemeliharaan Barang Milik Daerah Penunjang Urusan Pemerintahan Daerah UPTD Latihan Kerja (%)			100	1.905.000.000,00	(Provinsi Banten, BANTEN)	PENDAPATAN ASLI DAERAH (PAD)			Meningkatkan Kualitas Reformasi Birokrasi dan Tata Kelola Pemerintahan			39.054.288.361,00	UPTD Latihan Kerja
			Penyediaan Jasa Pemeliharaan, Biaya Pemeliharaan dan Pajak Kendaraan Perorangan Dinas atau Kendaraan Dinas Jabatan				165.000.000,00	(Provinsi Banten, BANTEN)	PENDAPATAN ASLI DAERAH (PAD)						181.500.000,00	UPTD Latihan Kerja

NO	KODE	URUSAN/BIDANG URUSAN/PROGRAM/KEGIATAN/ SUB KEGIATAN	INDIKATOR PROGRAM/KEGIATAN/SUB KEGIATAN	Target Akhir Periode RPJMD	REALISASI CAPAIAN RKPD TAHUN 2022	PRAKIRAAN CAPAIAN TARGET RKPD TAHUN 2023	CAPAIAN KINERJA DAN KERANGKA PENDANAAN				KELOMPOK SASARAN		PRAKIRAAN MAJU RENCANA TAHUN 2025		PERANGKAT DAERAH PENANGGUNG JAWAB	
							TARGET 2024	PAGU INDIKATIF (Rp)	LOKASI	SUMBER DANA	NASIONAL	DAERAH	TARGET	PAGU INDIKATIF (Rp)		
1	2	3	4	5	6	7	8	9	10	11	12	13	14	15	16	17
	2.07.01.1.09.0002	Penyediaan Jasa Pemeliharaan, Biaya Pemeliharaan, Pajak dan Perizinan Kendaraan Dinas Operasional atau Lapangan	Jumlah Kendaraan Perorangan Dinas atau Kendaraan Dinas Jabatan yang Dipelihara dan Dibayarkan Pajaknya (Unit)	1.00	1.00	0.00	1.00	110.000.000,00	(Provinsi Banten, BANTEN)	PENDAPATAN ASLI DAERAH (PAD)			Aparatur Sipil Negara	1.00		UPTD Latihan Kerja
	2.07.01.1.09.0005	Pemeliharaan Mebel	Jumlah Kendaraan Dinas Operasional atau Lapangan yang Dipelihara dan Dibayarkan Pajak dan Perizannya (Unit)	0.00	0.00	5.00	1.00	55.000.000,00	(Provinsi Banten, BANTEN)	PENDAPATAN ASLI DAERAH (PAD)			Aparatur Sipil Negara	1.00		UPTD Latihan Kerja
	2.07.01.1.09.0006	Pemeliharaan Peralatan dan Mesin Lainnya	Jumlah Mebel yang Dipelihara (Unit)	0.00	0.00	0.00	1.00	100.000.000,00	(Provinsi Banten, BANTEN)	PENDAPATAN ASLI DAERAH (PAD)			Aparatur Sipil Negara	1.00		UPTD Latihan Kerja
	2.07.01.1.09.0007	Pemeliharaan Aset Tetap Lainnya	Jumlah Peralatan dan Mesin Lainnya yang Dipelihara (Unit)	89.00	72.00	0.00	1.00	275.000.000,00	(Provinsi Banten, BANTEN)	PENDAPATAN ASLI DAERAH (PAD)			Aparatur Sipil Negara	1.00		UPTD Latihan Kerja
	2.07.01.1.09.0009	Pemeliharaan/Rehabilitasi Gedung Kantor dan Bangunan Lainnya	Jumlah Aset Tetap Lainnya yang Dipelihara (Unit)	0.00	0.00	4.00	1.00	1.100.000.000,00	(Provinsi Banten, BANTEN)	PENDAPATAN ASLI DAERAH (PAD)			Aparatur Sipil Negara	1.00	37.068.788.361,00	UPTD Latihan Kerja
	2.07.01.1.09.0010	Pemeliharaan/Rehabilitasi Sarana dan Prasarana Gedung Kantor atau Bangunan Lainnya	Jumlah Gedung Kantor dan Bangunan Lainnya yang Dipelihara/Direhabilitasi (Unit)	0.00	5.00	17.00	1.00	100.000.000,00	(Provinsi Banten, BANTEN)	PENDAPATAN ASLI DAERAH (PAD)			Aparatur Sipil Negara	1.00		UPTD Latihan Kerja
8.	2.07.03	PROGRAM PELATIHAN KERJA DAN PRODUKTIVITAS TENAGA KERJA	Persentase Pelatihan dan Kompetensi Kerja (%)				9.12	8.050.000.000,00					Meningkatkan Kualitas dan Daya Saing SDM		9.405.000.000,00	UPTD Latihan Kerja
	2.07.03.1.01	Pelaksanaan Latihan Kerja Berdasarkan Klaster Kompetensi	Persentase Ketercapaian Kegiatan Latihan Kerja Berdasarkan Klaster Kompetensi UPTD Latihan Kerja (%)				100.000	8.050.000.000,00					Meningkatkan Kualitas dan Daya Saing SDM			UPTD Latihan Kerja
	2.07.03.1.01.0001	Proses Pelaksanaan Pendidikan dan Pelatihan Keterampilan bagi Pencari Kerja Berdasarkan Klaster Kompetensi						7.500.000.000,00			Meningkatkan Sumber Daya Manusia Berkualitas dan Berdaya Saing				8.800.000.000,00	UPTD Latihan Kerja

NO	KODE	URUSAN/BIDANG URUSAN/PROGRAM/KEGIATAN/ SUB KEGIATAN	INDIKATOR PROGRAM/KEGIATAN/SUB KEGIATAN	Target Akhir Periode RPJMD	REALISASI CAPAIAN RKPD TAHUN 2022	PRAKIRAAN CAPAIAN TARGET RKPD TAHUN 2023	CAPAIAN KINERJA DAN KERANGKA PENDANAAN						KELOMPOK SASARAN	PRAKIRAAN MAJU RENCANA TAHUN 2025		PERANGKAT DAERAH PENANGGUNG JAWAB
							TARGET 2024	PAGU INDIKATIF (Rp)	LOKASI	SUMBER DANA	NASIONAL	PRIORITAS DAERAH		TARGET	PAGU INDIKATIF (Rp)	
1	2	3	4	5	6	7	8	9	10	11	12	13	14	15	16	17
	2.07.03.1.01.0002	Koordinasi Lintas Lembaga dan Kerja Sama Dengan Sektor Swasta untuk Penyediaan Instruktur serta Sarana dan Prasarana Lembaga Pelatihan Kerja	Jumlah Tenaga Kerja yang Mendapat Pelatihan Berbasis kompetensi Pada Tahun n (Orang)	544	1040	1.100	550.000.000,00	(Provinsi Banten, BANTEN)	PENDAPATAN ASLI DAERAH (PAD)	Meningkatkan Sumber Daya Manusia Berkualitas dan Berdaya Saing		Pencari Kerja	1100	605.000.000,00		UPTD Latihan Kerja
	2.07.03.1.01.0002	Koordinasi Lintas Lembaga dan Kerja Sama Dengan Sektor Swasta untuk Penyediaan Instruktur serta Sarana dan Prasarana Lembaga Pelatihan Kerja	Jumlah Kesepakatan/Koordinasi dalam rangka Optimalisasi Kapasitas Instruktur dan Peningkatan Sarana Prasarana Pelatihan Yokasi dan Produktivitas pada Tahun n (Lembaga)	4	1	1	428.139.600,00	(Provinsi Banten, BANTEN)	PENDAPATAN ASLI DAERAH (PAD)			Pencari Kerja	1	514.250.000,00		UPTD Pengawasan Ketenagakerjaan Kota Cilegon dan Kota Serang
9.	2.07.01	PROGRAM PENUNJANG URUSAN PEMERINTAHAN DAERAH PROVINSI	Persentase Ketercapaian dari Seluruh Kegiatan pada Program Penunjang Urusan Pemerintahan Daerah Provinsi (%) Persentase Ketercapaian dari Seluruh Kegiatan pada Program Penunjang Urusan Pemerintahan Daerah Provinsi (%)			100						Meningkatkan Kualitas Reformasi Birokrasi dan Tata Kelola Pemerintahan				
	2.07.01.1.06	Administrasi Umum Perangkat Daerah					96.573.000,00					Meningkatkan Kualitas Reformasi Birokrasi dan Tata Kelola Pemerintahan			151.250.000,00	UPTD Pengawasan Ketenagakerjaan Kota Cilegon dan Kota Serang
	2.07.01.1.06.0001	Penyediaan Komponen Instalasi Listrik/Penerangan Bangunan Kantor	Persentase Ketercapaian Kegiatan Administrasi Umum Perangkat Daerah pada UPTD Pengawasan Ketenagakerjaan Kota Cilegon dan Kota Serang (%)	1.00	1.00	100	4.870.600,00	(Provinsi Banten, BANTEN)	PENDAPATAN ASLI DAERAH (PAD)			Aparatur Sipil Negara	100	12.100.000,00		UPTD Pengawasan Ketenagakerjaan Kota Cilegon dan Kota Serang
	2.07.01.1.06.0002	Penyediaan Peralatan dan Perlengkapan Kantor	Jumlah Paket Komponen Instalasi Listrik/Penerangan Bangunan Kantor yang Disediakan (Paket)	1.00	1.00	1.00	16.437.600,00	(Provinsi Banten, BANTEN)	PENDAPATAN ASLI DAERAH (PAD)			Aparatur Sipil Negara	1.00	18.150.000,00		UPTD Pengawasan Ketenagakerjaan Kota Cilegon dan Kota Serang
	2.07.01.1.06.0003	Penyediaan Peralatan Rumah Tangga	Jumlah Paket Peralatan dan Perlengkapan Kantor yang Disediakan (Paket)	1.00	1.00	1.00	7.128.800,00	(Provinsi Banten, BANTEN)	PENDAPATAN ASLI DAERAH (PAD)			Aparatur Sipil Negara	1.00	12.100.000,00		UPTD Pengawasan Ketenagakerjaan Kota Cilegon dan Kota Serang

NO	KODE	URUSAN/BIDANG URUSAN/PROGRAM/KEGIATAN/ SUB KEGIATAN	INDIKATOR PROGRAM/KEGIATAN/SUB KEGIATAN	Target Akhir Periode RPJMD	REALISASI CAPAIAN RKPD TAHUN 2022	PRAKIRAAN CAPAIAN TARGET RKPD TAHUN 2023	CAPAIAN KINERJA DAN KERANGKA PENDANAAN						KELOMPOK SASARAN	PRAKIRAAN MAJU RENCANA TAHUN 2025		PERANGKAT DAERAH PENANGGUNG JAWAB
							TARGET 2024	PAGU INDIKATIF (Rp)	LOKASI	SUMBER DANA	NASIONAL	DAERAH		TARGET	PAGU INDIKATIF (Rp)	
1	2	3	4	5	6	7	8	9	10	11	12	13	14	15	16	17
	2.07.01.1.06.0004	Penyediaan Bahan Logistik Kantor	Jumlah Paket Peralatan Rumah Tangga yang Disediakan (Paket)	1.00	1.00	1.00	1.00	24.000.000,00		PENDAPATAN ASLI DAERAH (PAD)			Aparatur Sipil Negara	1.00		UPTD Pengawasan Ketenagakerjaan Kota Cilegon dan Kota Serang
	2.07.01.1.06.0005	Penyediaan Barang Cetak dan Penggandaan	Jumlah Paket Bahan Logistik Kantor yang Disediakan (Paket)	1.00	1.00	1.00	12	19.140.000,00	(Provinsi Banten, BANTEN)	PENDAPATAN ASLI DAERAH (PAD)			Aparatur Sipil Negara	1.00	30.250.000,00	UPTD Pengawasan Ketenagakerjaan Kota Cilegon dan Kota Serang
	2.07.01.1.06.0008	Fasilitasi Kunjungan Tamu	Jumlah Paket Barang Cetakan dan Penggandaan yang Disediakan (Paket)	1.00	1.00	1.00	1.00	5.196.000,00	(Provinsi Banten, BANTEN)	PENDAPATAN ASLI DAERAH (PAD)			Aparatur Sipil Negara	1.00	18.150.000,00	UPTD Pengawasan Ketenagakerjaan Kota Cilegon dan Kota Serang
	2.07.01.1.06.0009	Penyelenggaraan Rapat Koordinasi dan Konsultasi SKPD	Jumlah Laporan Fasilitasi Kunjungan Tamu (Laporan)	0.00	0.00	12.00	12	19.800.000,00	(Provinsi Banten, BANTEN)	PENDAPATAN ASLI DAERAH (PAD)			Aparatur Sipil Negara	1.00	30.250.000,00	UPTD Pengawasan Ketenagakerjaan Kota Cilegon dan Kota Serang
	2.07.01.1.07	Pengadaan Barang Milik Daerah Penunjang Urusan Pemerintahan Daerah	Jumlah Laporan Penyelenggaraan Rapat Koordinasi dan Konsultasi SKPD (Laporan)		12.00	12.00	12.00	16.166.600,00		PENDAPATAN ASLI DAERAH (PAD)		Meningkatkan Kualitas Reformasi Birokrasi dan Tata Kelola Pemerintahan			18.150.000,00	UPTD Pengawasan Ketenagakerjaan Kota Cilegon dan Kota Serang
	2.07.01.1.07.0006	Pengadaan Peralatan dan Mesin Lainnya	Persentase Ketercapaian Kegiatan Pengadaan Barang Milik Daerah Penunjang Urusan Pemerintahan Daerah pada UPTD Pengawasan Ketenagakerjaan Kota Cilegon dan Kota Serang (%)				100		(Provinsi Banten, BANTEN)					100		UPTD Pengawasan Ketenagakerjaan Kota Cilegon dan Kota Serang
	2.07.01.1.08	Penyediaan Jasa Penunjang Urusan Pemerintahan Daerah	Jumlah Unit Peralatan dan Mesin Lainnya yang Disediakan (Unit)	1.00	1.00	1.00	1.00	16.166.600,00	(Provinsi Banten, BANTEN)	PENDAPATAN ASLI DAERAH (PAD)			Aparatur Sipil Negara	1.00	18.150.000,00	UPTD Pengawasan Ketenagakerjaan Kota Cilegon dan Kota Serang
								305.640.000,00							332.750.000,00	UPTD Pengawasan Ketenagakerjaan Kota Cilegon dan Kota Serang

NO	KODE	URUSAN/BIDANG URUSAN/PROGRAM/KEGIATAN/ SUB KEGIATAN	INDIKATOR PROGRAM/KEGIATAN/SUB KEGIATAN	Target Akhir Periode RPJMD	REALISASI CAPAIAN RKPD TAHUN 2022	PRAKIRAAN CAPAIAN TARGET RKPD TAHUN 2023	CAPAIAN KINERJA DAN KERANGKA PENDANAAN						KELOMPOK SASARAN	PRAKIRAAN MAJU RENCANA TAHUN 2025		PERANGKAT DAERAH PENANGGUNG JAWAB
							TARGET 2024	PAGU INDIKATIF (Rp)	LOKASI	SUMBER DANA	NASIONAL	DAERAH		TARGET	PAGU INDIKATIF (Rp)	
1	2	3	4	5	6	7	8	9	10	11	12	13	14	15	16	17
	2.07.01.1.08.0002	Penyediaan Jasa Komunikasi, Sumber Daya Air dan Listrik	Persentase Ketercapaian Kegiatan Penyediaan Jasa Penunjang Urusan Pemerintahan Daerah pada UPTD Pengawasan Ketenagakerjaan Kota Cilegon dan Kota Serang (%)				100	55.830.000,00	(Provinsi Banten, BANTEN)					100		UPTD Pengawasan Ketenagakerjaan Kota Cilegon dan Kota Serang
	2.07.01.1.08.0003	Penyediaan Jasa Perlatan dan Perlengkapan Kantor	Jumlah Laporan Penyediaan Jasa Perlatan dan Perlengkapan Kantor yang Disediakan (Laporan)		12.00		12		(Provinsi Banten, BANTEN)	PENDAPATAN ASLI DAERAH (PAD)			Aparatur Sipil Negara	1.00		UPTD Pengawasan Ketenagakerjaan Kota Cilegon dan Kota Serang
	2.07.01.1.08.0004	Penyediaan Jasa Pelayanan Umum Kantor	Jumlah Laporan Penyediaan Jasa Perlatan dan Perlengkapan Kantor yang Disediakan (Laporan)		1.00		1.00	104.000.000,00	(Provinsi Banten, BANTEN)	PENDAPATAN ASLI DAERAH (PAD)			Aparatur Sipil Negara	1.00	60.500.000,00	UPTD Pengawasan Ketenagakerjaan Kota Cilegon dan Kota Serang
	2.07.01.1.09	Pemeliharaan Barang Milik Daerah Penunjang Urusan Pemerintahan Daerah	Persentase Ketercapaian Kegiatan Pemeliharaan Barang Milik Daerah Penunjang Urusan Pemerintahan Daerah pada UPTD Pengawasan Ketenagakerjaan Kota Cilegon dan Kota Serang (%)				100	9.760.000,00	(Provinsi Banten, BANTEN)					100	12.100.000,00	UPTD Pengawasan Ketenagakerjaan Kota Cilegon dan Kota Serang
	2.07.01.1.09.0006	Pemeliharaan Perlatan dan Mesin Lainnya	Jumlah Perlatan dan Mesin Lainnya yang Dipelihara (Unit)		10.00		1.00		(Provinsi Banten, BANTEN)	PENDAPATAN ASLI DAERAH (PAD)			Aparatur Sipil Negara	1.00	12.100.000,00	UPTD Pengawasan Ketenagakerjaan Kota Cilegon dan Kota Serang
	2.07.01.1.06	Administrasi Umum Perangkat Daerah	Persentase Ketercapaian dari Seluruh Kegiatan pada Program Penunjang Urusan Pemerintahan Daerah Provinsi (%)				100	131.112.100,00							151.250.000,00	UPTD Pengawasan Ketenagakerjaan Kabupaten Serang, Kabupaten Pandeglang dan Kabupaten Lebak

NO	KODE	URUSAN/BIDANG URUSAN/PROGRAM/KEGIATAN/ SUB KEGIATAN	INDIKATOR PROGRAM/KEGIATAN/SUB KEGIATAN	Target Akhir Periode RPJMD	REALISASI CAPAIAN RKPD TAHUN 2022	PRAKIRAAN CAPAIAN TARGET RKPD TAHUN 2023	CAPAIAN KINERJA DAN KERANGKA PENDANAAN						PRAKIRAAN MAJU RENCANA TAHUN 2025		PERANGKAT DAERAH PENANGGUNG JAWAB	
							TARGET 2024	PAGU INDIKATIF (Rp)	LOKASI	SUMBER DANA	NASIONAL	DAERAH	KELOMPOK SASARAN	TARGET		PAGU INDIKATIF (Rp)
1	2	3	4	5	6	7	8	9	10	11	12	13	14	15	16	17
	2.07.01.1.06.0001	Penyediaan Komponen Instalasi Listrik/Penerangan Bangunan Kantor	Persentase Ketercapaian Kegiatan Administrasi Umum Perangkat Daerah pada UPTD Pengawasan Ketenagakerjaan Kabupaten Serang, Kabupaten Pandeglang dan Kabupaten Lebak (%)			100	10.999.000,00	(Provinsi Banten, BANTEN)						100		UPTD Pengawasan Ketenagakerjaan Kabupaten Serang, Kabupaten Pandeglang dan Kabupaten Lebak
	2.07.01.1.06.0002	Penyediaan Peralatan dan Perlengkapan Kantor	Jumlah Paket Komponen Instalasi Listrik/Penerangan Bangunan Kantor yang Disediakan (Paket)	0.00	1.00	1.00	16.500.000,00	(Provinsi Banten, BANTEN)	PENDAPATAN ASLI DAERAH (PAD)				Aparatur Sipil Negara	1.00	18.150.000,00	UPTD Pengawasan Ketenagakerjaan Kabupaten Serang, Kabupaten Pandeglang dan Kabupaten Lebak
	2.07.01.1.06.0003	Penyediaan Peralatan Rumah Tangga	Jumlah Paket Peralatan dan Perlengkapan Kantor yang Disediakan (Paket)	1.00	1.00	2	10.970.800,00	(Provinsi Banten, BANTEN)	PENDAPATAN ASLI DAERAH (PAD)				Aparatur Sipil Negara	1.00	12.100.000,00	UPTD Pengawasan Ketenagakerjaan Kabupaten Serang, Kabupaten Pandeglang dan Kabupaten Lebak
	2.07.01.1.06.0004	Penyediaan Bahan Logistik Kantor	Jumlah Paket Peralatan Rumah Tangga yang Disediakan (Paket)	0.00	1.00	1.00	27.500.000,00	(Provinsi Banten, BANTEN)	PENDAPATAN ASLI DAERAH (PAD)				Aparatur Sipil Negara	1.00	30.250.000,00	UPTD Pengawasan Ketenagakerjaan Kabupaten Serang, Kabupaten Pandeglang dan Kabupaten Lebak
	2.07.01.1.06.0005	Penyediaan Barang Cetak dan Penggandaan	Jumlah Paket Bahan Logistik Kantor yang Disediakan (Paket)	0.00	1.00	12	27.500.000,00	(Provinsi Banten, BANTEN)	PENDAPATAN ASLI DAERAH (PAD)				Aparatur Sipil Negara	1.00	30.250.000,00	UPTD Pengawasan Ketenagakerjaan Kabupaten Serang, Kabupaten Pandeglang dan Kabupaten Lebak
	2.07.01.1.06.0008	Fasilitasi Kunjungan Tamu	Jumlah Paket Barang Cetak dan Penggandaan yang Disediakan (Paket)	1.00	1.00	2	16.462.300,00	(Provinsi Banten, BANTEN)	PENDAPATAN ASLI DAERAH (PAD)				Aparatur Sipil Negara	1.00	18.150.000,00	UPTD Pengawasan Ketenagakerjaan Kabupaten Serang, Kabupaten Pandeglang dan Kabupaten Lebak

NO	KODE	URUSAN/BIDANG URUSAN/PROGRAM/KEGIATAN/ SUB KEGIATAN	INDIKATOR PROGRAM/KEGIATAN/SUB KEGIATAN	Target Akhir Periode RPJMD	REALISASI CAPAIAN RKPD TAHUN 2022	PRAKIRAAN CAPAIAN TARGET RKPD TAHUN 2023	CAPAIAN KINERJA DAN KERANGKA PENDANAAN						KELOMPOK SASARAN	PRAKIRAAN MAJU RENCANA TAHUN 2025		PERANGKAT DAERAH PENANGGUNG JAWAB
							TARGET 2024	PAGU INDIKATIF (Rp)	LOKASI	SUMBER DANA	NASIONAL	DAERAH		TARGET	PAGU INDIKATIF (Rp)	
1	2	3	4	5	6	7	8	9	10	11	12	13	14	15	16	17
	2.07.01.1.06.0009	Penyelenggaraan Rapat Koordinasi dan Konsultasi SKPD	Jumlah Laporan Fasilitas Kunjungan Tamu (Laporan)	0.00	12.00		12	21.180.000,00	(Provinsi Banten, BANTEN)	PENDAPATAN ASLI DAERAH (PAD)			Aparatur Sipil Negara	1.00	30.250.000,00	UPTD Pengawasan Ketenagakerjaan Kabupaten Serang, Kabupaten Pandeglang dan Kabupaten Lebak
	2.07.01.1.07	Pengadaan Barang Milik Daerah Penunjang Urusan Pemerintahan Daerah	Jumlah Laporan Penyelenggaraan Rapat Koordinasi dan Konsultasi SKPD (Laporan)	1.00	12.00		100	30.190.000,00	(Provinsi Banten, BANTEN)	PENDAPATAN ASLI DAERAH (PAD)		Meningkatkan Kualitas Reformasi Birokrasi dan Tata Kelola Pemerintahan	Aparatur Sipil Negara	1.00	18.150.000,00	UPTD Pengawasan Ketenagakerjaan Kabupaten Serang, Kabupaten Pandeglang dan Kabupaten Lebak
	2.07.01.1.07.0006	Pengadaan Peralatan dan Mesin Lainnya	Persentase Ketercapaian Kegiatan Pengadaan Barang Milik Daerah Penunjang Urusan Pemerintahan Daerah pada UPTD Pengawasan Ketenagakerjaan Kabupaten Serang, Kabupaten Pandeglang dan Kabupaten Lebak (%)	0.00	4.00		6	30.190.000,00	(Provinsi Banten, BANTEN)	PENDAPATAN ASLI DAERAH (PAD)			Aparatur Sipil Negara	1.00	18.150.000,00	UPTD Pengawasan Ketenagakerjaan Kabupaten Serang, Kabupaten Pandeglang dan Kabupaten Lebak
	2.07.01.1.08	Penyediaan Jasa Penunjang Urusan Pemerintahan Daerah	Jumlah Unit Peralatan dan Mesin Lainnya yang Disediakan (Unit)	0.00	4.00		100	303.054.700,00	(Provinsi Banten, BANTEN)	PENDAPATAN ASLI DAERAH (PAD)		Meningkatkan Kualitas Reformasi Birokrasi dan Tata Kelola Pemerintahan		100	350.900.000,00	UPTD Pengawasan Ketenagakerjaan Kabupaten Serang, Kabupaten Pandeglang dan Kabupaten Lebak
	2.07.01.1.08.0001	Penyediaan Jasa Surat Menyurat	Persentase Ketercapaian Kegiatan Penyediaan Jasa Penunjang Urusan Pemerintahan Daerah pada UPTD Pengawasan Ketenagakerjaan Kabupaten Serang, Kabupaten Pandeglang dan Kabupaten Lebak (%)	0.00	12.00		12	18.960.000,00	(Provinsi Banten, BANTEN)	PENDAPATAN ASLI DAERAH (PAD)			Aparatur Sipil Negara	1.00	18.150.000,00	UPTD Pengawasan Ketenagakerjaan Kabupaten Serang, Kabupaten Pandeglang dan Kabupaten Lebak

NO	KODE	URUSAN/BIDANG URUSAN/PROGRAM/KEGIATAN/ SUB KEGIATAN	INDIKATOR PROGRAM/KEGIATAN/SUB KEGIATAN	Target Akhir Periode RPJMD	REALISASI CAPAIAN RKPD TAHUN 2022	PRAKIRAAN CAPAIAN TARGET RKPD TAHUN 2023	CAPAIAN KINERJA DAN KERANGKA PENDANAAN				KELOMPOK SASARAN		PRAKIRAAN MAJU RENCANA TAHUN 2025		PERANGKAT DAERAH PENANGGUNG JAWAB			
							TARGET 2024	PAGU INDIKATIF (Rp)	LOKASI	SUMBER DANA	NASIONAL	DAERAH	TARGET	PAGU INDIKATIF (Rp)				
1	2	2.07.01.1.08.0002 Penyediaan Jasa Komunikasi, Sumber Daya Air dan Listrik	3	4	5	6	7	8	9	10	11	12	13	14	15	16	17	
		Penyediaan Jasa Komunikasi, Sumber Daya Air dan Listrik							40.444.700,00							90.750.000,00		UPTD Pengawasan Ketenagakerjaan Kabupaten Serang, Kabupaten Pandeglang dan Kabupaten Lebak
		Penyediaan Jasa Perawatan dan Perengkapan Kantor						12	165.000.000,00	(Provinsi Banten, BANTEN)	PENDAPATAN ASLI DAERAH (PAD)				1.00		Aparatur Sipil Negara	
		2.07.01.1.08.0003 Penyediaan Jasa Perawatan dan Perengkapan Kantor						1.00		(Provinsi Banten, BANTEN)	PENDAPATAN ASLI DAERAH (PAD)				1.00		UPTD Pengawasan Ketenagakerjaan Kabupaten Serang, Kabupaten Pandeglang dan Kabupaten Lebak	
		2.07.01.1.08.0004 Penyediaan Jasa Pelayanan Umum Kantor						12	78.650.000,00	(Provinsi Banten, BANTEN)	PENDAPATAN ASLI DAERAH (PAD)				1.00		UPTD Pengawasan Ketenagakerjaan Kabupaten Serang, Kabupaten Pandeglang dan Kabupaten Lebak	
		2.07.01.1.09 Pemeliharaan Barang Milik Daerah Penunjang Urusan Pemerintahan Daerah						100	21.930.000,00							24.200.000,00		UPTD Pengawasan Ketenagakerjaan Kabupaten Serang, Kabupaten Pandeglang dan Kabupaten Lebak
		2.07.01.1.09.0006 Pemeliharaan Perawatan dan Mesin Lainnya						18	10.980.000,00	(Provinsi Banten, BANTEN)	PENDAPATAN ASLI DAERAH (PAD)				1.00		UPTD Pengawasan Ketenagakerjaan Kabupaten Serang, Kabupaten Pandeglang dan Kabupaten Lebak	
		2.07.01.1.09.0007 Pemeliharaan Aset Tetap Lainnya							10.950.000,00							12.100.000,00		UPTD Pengawasan Ketenagakerjaan Kabupaten Serang, Kabupaten Pandeglang dan Kabupaten Lebak

NO	KODE	URUSAN/BIDANG URUSAN/PROGRAM/KEGIATAN/ SUB KEGIATAN	INDIKATOR PROGRAM/KEGIATAN/SUB KEGIATAN	Target Akhir Periode RPJMD	REALISASI CAPAIAN RKPD TAHUN 2022	PRAKIRAAN CAPAIAN TARGET RKPD TAHUN 2023	CAPAIAN KINERJA DAN KERANGKA PENDANAAN				PRAKIRAAN MAJU RENCANA TAHUN 2025		PERANGKAT DAERAH PENANGGUNG JAWAB			
							TARGET 2024	PAGU INDIKATIF (Rp)	LOKASI	SUMBER DANA	PRIORITAS NASIONAL	DAERAH		TARGET	PAGU INDIKATIF (Rp)	
1	2	3	4	5	6	7	8	9	10	11	12	13	14	15	16	17
			Jumlah Aset Tetap Lainnya yang Dipelihara (Unit) Persentase Ketercapaian dari Seluruh Kegiatan pada Program Penunjang Urusan Pemerintahan Daerah Provinsi (%)		0.00	3.00	15		(Provinsi Banten, BANTEN)	PENDAPATAN ASLI DAERAH (PAD)			Aparatur Sipil Negara	1.00		
	2.07.01.1.06	Administrasi Umum Perangkat Daerah	Persentase Ketercapaian Kegiatan Administrasi Umum Perangkat Daerah pada UPTD Pengawasan Ketenagakerjaan Kabupaten Tangerang (%)				100	137.500.000,00	(Provinsi Banten, BANTEN)			Meningkatkan Kualitas Reformasi Birokrasi dan Tata Kelola Pemerintahan		100	151.250.000,00	UPTD Pengawasan Ketenagakerjaan Kabupaten Tangerang
	2.07.01.1.06.0001	Penyediaan Komponen Instalasi Listrik/Penerangan Bangunan Kantor	Jumlah Paket Komponen Instalasi Listrik/Penerangan Bangunan Kantor yang Disediakan (Paket)		1.00	1.00	1.00	11.000.000,00	(Provinsi Banten, BANTEN)	PENDAPATAN ASLI DAERAH (PAD)			Aparatur Sipil Negara	1.00	12.100.000,00	UPTD Pengawasan Ketenagakerjaan Kabupaten Tangerang
	2.07.01.1.06.0002	Penyediaan Peralatan dan Perlengkapan Kantor	Jumlah Paket Peralatan dan Perlengkapan Kantor yang Disediakan (Paket)		1.00	1.00	1.00	16.500.000,00	(Provinsi Banten, BANTEN)	PENDAPATAN ASLI DAERAH (PAD)			Aparatur Sipil Negara	1.00	18.150.000,00	UPTD Pengawasan Ketenagakerjaan Kabupaten Tangerang
	2.07.01.1.06.0003	Penyediaan Peralatan Rumah Tangga	Jumlah Paket Peralatan Rumah Tangga yang Disediakan (Paket)		1	1	1	11.000.000,00	(Provinsi Banten, BANTEN)	PENDAPATAN ASLI DAERAH (PAD)			Aparatur Sipil Negara	1	12.100.000,00	UPTD Pengawasan Ketenagakerjaan Kabupaten Tangerang
	2.07.01.1.06.0004	Penyediaan Bahan Logistik Kantor	Jumlah Paket Bahan Logistik Kantor yang Disediakan (Paket)		1.00	1.00	12	27.500.000,00	(Provinsi Banten, BANTEN)	PENDAPATAN ASLI DAERAH (PAD)			Aparatur Sipil Negara	1.00	30.250.000,00	UPTD Pengawasan Ketenagakerjaan Kabupaten Tangerang
	2.07.01.1.06.0005	Penyediaan Barang Cetak dan Penggandaan	Jumlah Paket Barang Cetak dan Penggandaan yang Disediakan (Paket)		1	1	1	16.500.000,00	(Provinsi Banten, BANTEN)	PENDAPATAN ASLI DAERAH (PAD)			Aparatur Sipil Negara	1	18.150.000,00	UPTD Pengawasan Ketenagakerjaan Kabupaten Tangerang
	2.07.01.1.06.0008	Fasilitasi Kunjungan Tamu														

NO	KODE	URUSAN/BIDANG URUSAN/PROGRAM/KEGIATAN/ SUB KEGIATAN	INDIKATOR PROGRAM/KEGIATAN/SUB KEGIATAN	Target Akhir Periode RPJMD	REALISASI CAPAIAN RKPD TAHUN 2022	PRAKIRAAN CAPAIAN TARGET RKPD TAHUN 2023	CAPAIAN KINERJA DAN KERANGKA PENDANAAN						PRAKIRAAN MAJU RENCANA TAHUN 2025		PERANGKAT DAERAH PENANGGUNG JAWAB	
							TARGET 2024	PAGU INDIKATIF (Rp)	LOKASI	SUMBER DANA	NASIONAL	DAERAH	KELOMPOK SASARAN	TARGET		PAGU INDIKATIF (Rp)
1	2	3	4	5	6	7	8	9	10	11	12	13	14	15	16	17
2.07.01.1.06.0009		Penyelenggaraan Rapat Koordinasi dan Konsultasi SKPD	Jumlah Laporan Fasilitas Kunjungan Tamu (Laporan)	1.00	1.00	1.00	12	27.500.000,00	(Provinsi Banten, BANTEN)	PENDAPATAN ASLI DAERAH (PAD)			Aparatur Sipil Negara	1.00		UPTD Pengawasan Ketenagakerjaan Kabupaten Tangerang
2.07.01.1.07		Pengadaan Barang Milik Daerah Penunjang Urusan Pemerintahan Daerah	Jumlah Laporan Penyelenggaraan Rapat Koordinasi dan Konsultasi SKPD (Laporan)	1.00	1.00		12		(Provinsi Banten, BANTEN)	PENDAPATAN ASLI DAERAH (PAD)			Aparatur Sipil Negara	1.00		UPTD Pengawasan Ketenagakerjaan Kabupaten Tangerang
2.07.01.1.07.0006		Pengadaan Peralatan dan Mesin Lainnya	Persentase Ketercapaian Kegiatan Pengadaan Barang Milik Daerah Penunjang Urusan Pemerintahan Daerah pada UPTD Pengawasan Ketenagakerjaan Kabupaten Tangerang (%)				100	16.011.700,00	(Provinsi Banten, BANTEN)			Meningkatkan Kualitas Reformasi Birokrasi dan Tata Kelola Pemerintahan		100		UPTD Pengawasan Ketenagakerjaan Kabupaten Tangerang
2.07.01.1.08		Penyediaan Jasa Penunjang Urusan Pemerintahan Daerah	Jumlah Unit Peralatan dan Mesin Lainnya yang Disediakan (Unit)		1.00	1.00	2	16.011.700,00	(Provinsi Banten, BANTEN)	PENDAPATAN ASLI DAERAH (PAD)			Aparatur Sipil Negara	1.00	18.150.000,00	UPTD Pengawasan Ketenagakerjaan Kabupaten Tangerang
2.07.01.1.08.0001		Penyediaan Jasa Surat Menyurat	Persentase Ketercapaian Kegiatan Penyediaan Jasa Penunjang Urusan Pemerintahan Daerah pada UPTD Pengawasan Ketenagakerjaan Kabupaten Tangerang (%)				100	110.666.000,00	(Provinsi Banten, BANTEN)			Meningkatkan Kualitas Reformasi Birokrasi dan Tata Kelola Pemerintahan		100	169.400.000,00	UPTD Pengawasan Ketenagakerjaan Kabupaten Tangerang
2.07.01.1.08.0002		Penyediaan Jasa Komunikasi, Sumber Daya Air dan Listrik	Jumlah Laporan Penyediaan Jasa Surat Menyurat (Laporan)	1.00	1.00	1.00	12	16.500.000,00	(Provinsi Banten, BANTEN)	Pajak Daerah			Aparatur Sipil Negara	1.00	18.150.000,00	UPTD Pengawasan Ketenagakerjaan Kabupaten Tangerang
2.07.01.1.08.0004		Penyediaan Jasa Pelayanan Umum Kantor	Jumlah Laporan Penyediaan Jasa Komunikasi, Sumber Daya Air dan Listrik yang Disediakan (Laporan)	1.00	1.00	1.00	12	44.766.000,00	(Provinsi Banten, BANTEN)	PENDAPATAN ASLI DAERAH (PAD)			Aparatur Sipil Negara	1.00	90.750.000,00	UPTD Pengawasan Ketenagakerjaan Kabupaten Tangerang
								49.400.000,00	(Provinsi Banten, BANTEN)						60.500.000,00	UPTD Pengawasan Ketenagakerjaan Kabupaten Tangerang

NO	KODE	URUSAN/BIDANG URUSAN/PROGRAM/KEGIATAN/ SUB KEGIATAN	INDIKATOR PROGRAM/KEGIATAN/SUB KEGIATAN	Target Akhir Periode RPJMD	REALISASI CAPAIAN RKPD TAHUN 2022	PRAKIRAAN CAPAIAN TARGET RKPD TAHUN 2023	CAPAIAN KINERJA DAN KERANGKA PENDANAAN						PRAKIRAAN MAJU RENCANA TAHUN 2025		PERANGKAT DAERAH PENANGGUNG JAWAB	
							TARGET 2024	PAGU INDIKATIF (Rp)	LOKASI	SUMBER DANA	NASIONAL	DAERAH	TARGET	PAGU INDIKATIF (Rp)		
1	2	3	4	5	6	7	8	9	10	11	12	13	14	15	16	17
	2.07.01.1.06.0003	Penyediaan Peralatan Rumah Tangga	Jumlah Paket Peralatan dan Perengkapan Kantor yang Disediakan (Paket)	1.00	1.00	1.00	1.00	10.970.800.00	(Provinsi Banten, BANTEN)	PENDAPATAN ASLI DAERAH (PAD)			Aparatur Sipil Negara	1.00	12.100.000.00	UPTD Pengawasan Ketenagakerjaan Kota Tangerang dan Kota Tangerang Selatan
	2.07.01.1.06.0004	Penyediaan Bahan Logistik Kantor	Jumlah Paket Peralatan Rumah Tangga yang Disediakan (Paket)	1.00	1.00	1.00	1.00	27.000.000.00	(Provinsi Banten, BANTEN)	PENDAPATAN ASLI DAERAH (PAD)			Aparatur Sipil Negara	1.00	30.250.000.00	UPTD Pengawasan Ketenagakerjaan Kota Tangerang dan Kota Tangerang Selatan
	2.07.01.1.06.0005	Penyediaan Barang Cetak dan Penggandaan	Jumlah Paket Bahan Logistik Kantor yang Disediakan (Paket)	1	1	1	1	27.500.000.00	(Provinsi Banten, BANTEN)	PENDAPATAN ASLI DAERAH (PAD)			Aparatur Sipil Negara	1	30.250.000.00	UPTD Pengawasan Ketenagakerjaan Kota Tangerang dan Kota Tangerang Selatan
	2.07.01.1.06.0008	Fasilitasi Kunjungan Tamu	Jumlah Paket Barang Cetak dan Penggandaan yang Disediakan (Paket)	1.00	1.00	1.00	1.00	16.419.000.00	(Provinsi Banten, BANTEN)	PENDAPATAN ASLI DAERAH (PAD)			Aparatur Sipil Negara	1.00	18.150.000.00	UPTD Pengawasan Ketenagakerjaan Kota Tangerang dan Kota Tangerang Selatan
	2.07.01.1.06.0009	Penyelenggaraan Rapat Koordinasi dan Konsultasi SKPD	Jumlah Laporan Fasilitasi Kunjungan Tamu (Laporan)	1.00	1.00	1.00	12	27.500.000.00	(Provinsi Banten, BANTEN)	PENDAPATAN ASLI DAERAH (PAD)			Aparatur Sipil Negara	1.00	30.250.000.00	UPTD Pengawasan Ketenagakerjaan Kota Tangerang dan Kota Tangerang Selatan
	2.07.01.1.08	Penyediaan Jasa Penunjang Urusan Pemerintahan Daerah	Jumlah Laporan Penyelenggaraan Rapat (Koordinasi dan Konsultasi SKPD (Laporan)	1.00	1.00	1.00	12	90.800.800.00	(Provinsi Banten, BANTEN)	PENDAPATAN ASLI DAERAH (PAD)		Meningkatkan Kualitas Reformasi Birokrasi dan Tata Kelola Pemerintahan	Aparatur Sipil Negara	1.00	169.400.000.00	UPTD Pengawasan Ketenagakerjaan Kota Tangerang dan Kota Tangerang Selatan
	2.07.01.1.08.0001	Penyediaan Jasa Surat Menyurat	Persentase Ketercapaian Kegiatan Penyediaan Jasa Penunjang Urusan Pemerintahan Daerah pada UPTD Pengawasan Ketenagakerjaan Kota Tangerang dan Kota Tangerang Selatan (%)	100.000				16.390.800.00							18.150.000.00	UPTD Pengawasan Ketenagakerjaan Kota Tangerang dan Kota Tangerang Selatan

NO	KODE	URUSAN/BIDANG URUSAN/PROGRAM/KEGIATAN/ SUB KEGIATAN	INDIKATOR PROGRAM/KEGIATAN/SUB KEGIATAN	Target Akhir Periode RPJMD	REALISASI CAPAIAN RKPD TAHUN 2022	PRAKIRAAN CAPAIAN TARGET RKPD TAHUN 2023	CAPAIAN KINERJA DAN KERANGKA PENDANAAN						PRAKIRAAN MAJU RENCANA TAHUN 2025		PERANGKAT DAERAH PENANGGUNG JAWAB	
							TARGET 2024	PAGU INDIKATIF (Rp)	LOKASI	SUMBER DANA	NASIONAL	DAERAH	KELOMPOK SASARAN	TARGET		PAGU INDIKATIF (Rp)
1	2	3	4	5	6	7	8	9	10	11	12	13	14	15	16	17
	2.07.01.1.08.0002	Penyediaan Jasa Komunikasi, Sumber Daya Air dan Listrik	Jumlah Laporan Penyediaan Jasa Surat Menyurat (Laporan)	1.00	1.00	1.00	12	49.710.000,00	(Provinsi Banten, BANTEN)	PENDAPATAN ASLI DAERAH (PAD)			Aparatur Sipil Negara	1.00	90.750.000,00	UPTD Pengawasan Ketenagakerjaan Kota Tangerang dan Kota Tangerang Selatan
	2.07.01.1.08.0004	Penyediaan Jasa Pelayanan Umum Kantor	Jumlah Laporan Penyediaan Jasa Komunikasi, Sumber Daya Air dan Listrik yang Disediakan (Laporan)	1.00	1.00	1.00	12.00	24.700.000,00	(Provinsi Banten, BANTEN)	PENDAPATAN ASLI DAERAH (PAD)			Aparatur Sipil Negara	1.00	60.500.000,00	UPTD Pengawasan Ketenagakerjaan Kota Tangerang dan Kota Tangerang Selatan
	2.08	URUSAN PEMERINTAHAN BIDANG PEMBERDAYAAN PEREMPUAN DAN PERLINDUNGAN ANAK						23.516.213.000,00							23.527.684.800,00	
1.	2.08.01	PROGRAM PENUNJANG URUSAN PEMERINTAHAN DAERAH PROVINSI	Persentase Ketercapaian dari Seluruh Kegiatan pada Program Penunjang Urusan Pemerintahan Daerah Provinsi (%)	100.000			100.000	21.166.213.000,00							21.081.733.000,00	Dinas Pemberdayaan Perempuan, Perlindungan Anak, Kependudukan dan Keluarga Berencana
	2.08.01.1.01	Perencanaan, Penganggaran, dan Evaluasi Kinerja Perangkat Daerah	Persentase Ketercapaian Kegiatan Perencanaan, Penganggaran, dan Evaluasi Kinerja Perangkat Daerah (%)	100.000			100.000	400.000.000,00	(BANTEN)					100	400.000.000,00	Dinas Pemberdayaan Perempuan, Perlindungan Anak, Kependudukan dan Keluarga Berencana
	2.08.01.1.01.0001	Penyusunan Dokumen Perencanaan Perangkat Daerah	Jumlah Dokumen Perencanaan Perangkat Daerah (Dokumen)	2	8	2	2	208.157.000,00	(BANTEN)	PENDAPATAN ASLI DAERAH (PAD)			Aparatur DP3AKKB Kab/Kota, dan Stake Holder	2	208.157.000,00	Dinas Pemberdayaan Perempuan, Perlindungan Anak Kependudukan dan Keluarga Berencana
	2.08.01.1.01.0002	Koordinasi dan Penyusunan Dokumen RKA- SKPD						18.905.000,00							18.905.000,00	Dinas Pemberdayaan Perempuan, Perlindungan Anak, Kependudukan dan Keluarga Berencana

NO	KODE	URUSAN/BIDANG URUSAN/PROGRAM/KEGIATAN/ SUB KEGIATAN	INDIKATOR PROGRAM/KEGIATAN/SUB KEGIATAN	Target Akhir Periode RPJMD	REALISASI CAPAIAN RKPD TAHUN 2022	PRAKIRAAN CAPAIAN TARGET RKPD TAHUN 2023	CAPAIAN KINERJA DAN KERANGKA PENDANAAN				PRAKIRAAN MAJU RENCANA TAHUN 2025			PERANGKAT DAERAH PENANGGUNG JAWAB		
							TARGET 2024	PAGU INDIKATIF (Rp)	LOKASI	SUMBER DANA	NASIONAL	DAERAH	KELOMPOK SASARAN		TARGET	PAGU INDIKATIF (Rp)
1	2	3	4	5	6	7	8	9	10	11	12	13	14	15	16	17
	2.08.01.1.01.0003	Koordinasi dan Penyusunan Dokumen Perubahan RKA-SKPD	Jumlah Dokumen Perubahan RKA-SKPD dan Laporan Hasil Koordinasi Penyusunan Dokumen RKA-SKPD (Dokumen)	1.00	2.00	2.00	2.00	22.755.000,00	(BANTEN)	PENDAPATAN ASLI DAERAH (PAD)			Aparatur DP3AKKB	2	22.755.000,00	Dinas Pemberdayaan Perempuan, Perlindungan Anak, Kependudukan dan Keluarga Berencana
	2.08.01.1.01.0004	Koordinasi dan Penyusunan DPA-SKPD	Jumlah Dokumen Perubahan RKA-SKPD dan Laporan Hasil Koordinasi Penyusunan Dokumen Perubahan RKA-SKPD (Dokumen)	1	2	2	2	10.060.000,00	(KOTA SERANG)	PENDAPATAN ASLI DAERAH (PAD)			Aparatur DP3AKKB	2	10.060.000,00	Dinas Pemberdayaan Perempuan, Perlindungan Anak, Kependudukan dan Keluarga Berencana
	2.08.01.1.01.0005	Koordinasi dan Penyusunan Perubahan DPA- SKPD	Jumlah Dokumen DPA-SKPD dan Laporan Hasil Koordinasi Penyusunan Dokumen DPA-SKPD (Dokumen)	1	2	2	2	15.450.000,00	(BANTEN)	PENDAPATAN ASLI DAERAH (PAD)			Aparatur DP3AKKB	2	15.450.000,00	Dinas Pemberdayaan Perempuan, Perlindungan Anak, Kependudukan dan Keluarga Berencana
	2.08.01.1.01.0006	Koordinasi dan Penyusunan Laporan Capaian Kinerja dan Ikhtisar Realisasi Kinerja SKPD	Jumlah Dokumen Perubahan DPA-SKPD dan Laporan Hasil Koordinasi Penyusunan Dokumen Perubahan DPA-SKPD (Dokumen)	1	2	2	2	28.700.000,00	(BANTEN)	PENDAPATAN ASLI DAERAH (PAD)			Aparatur DP3AKKB	2	28.700.000,00	Dinas Pemberdayaan Perempuan, Perlindungan Anak, Kependudukan dan Keluarga Berencana
	2.08.01.1.01.0007	Evaluasi Kinerja Perangkat Daerah	Jumlah Laporan Capaian Kinerja dan Ikhtisar Realisasi Kinerja SKPD dan Laporan Hasil Koordinasi Penyusunan Laporan Capaian Kinerja dan Ikhtisar Realisasi Kinerja SKPD (Laporan)	4	12	12	12	95.973.000,00	(BANTEN)	PENDAPATAN ASLI DAERAH (PAD)			Aparatur DP3AKKB	12	95.973.000,00	Dinas Pemberdayaan Perempuan, Perlindungan Anak, Kependudukan dan Keluarga Berencana
	2.08.01.1.02	Administrasi Keuangan Perangkat Daerah	Jumlah Laporan Evaluasi Kinerja Perangkat Daerah (Laporan)	3	3	3	3	17.221.000.000,00	(BANTEN)	PENDAPATAN ASLI DAERAH (PAD)			Aparatur DP3AKKB	3	17.221.000.000,00	Dinas Pemberdayaan Perempuan, Perlindungan Anak, Kependudukan dan Keluarga Berencana
			Persentase Ketercapaian Kegiatan Administrasi Keuangan perangkat daerah (%)	100,000	100,000	100,000	100,000		(KOTA SERANG)					100		Dinas Pemberdayaan Perempuan, Perlindungan Anak, Kependudukan dan Keluarga Berencana

NO	KODE	URUSAN/BIDANG URUSAN/PROGRAM/KEGIATAN/ SUB KEGIATAN	INDIKATOR PROGRAM/KEGIATAN/SUB KEGIATAN	Target Akhir Periode RPJMD	REALISASI CAPAIAN RKPD TAHUN 2022	PRAKIRAAN CAPAIAN TARGET RKPD TAHUN 2023	CAPAIAN KINERJA DAN KERANGKA PENDANAAN				KELOMPOK SASARAN		PRAKIRAAN MAJU RENCANA TAHUN 2025		PERANGKAT DAERAH PENANGGUNG JAWAB	
							TARGET 2024	PAGU INDIKATIF (Rp)	LOKASI	SUMBER DANA	NASIONAL	DAERAH	TARGET	PAGU INDIKATIF (Rp)		
1	2	2.06.01.1.02.0001	3	5	6	7	8	9	10	11	12	13	14	15	16	17
		Penyediaan Gaji dan Tunjangan ASN						16.630.400.000,00	(BANTEN)	PENDAPATAN ASLI DAERAH (PAD), Dana Transfer Umum-Dana Alokasi Umum			Aparatur DP3AKKB	65.00	16.630.400.000,00	Dinas Pemberdayaan Perempuan, Perlindungan Anak, Kependudukan dan Keluarga Berencana
		2.06.01.1.02.0002			0.00	65.00	65.00	515.600.000,00							515.600.000,00	Dinas Pemberdayaan Perempuan, Perlindungan Anak, Kependudukan dan Keluarga Berencana
		2.06.01.1.02.0003			12.00	12.00	12.00	3.000.000,00	(KOTA SERANG)	PENDAPATAN ASLI DAERAH (PAD)			Aparatur DP3AKKB	12.00	3.000.000,00	Dinas Pemberdayaan Perempuan, Perlindungan Anak, Kependudukan dan Keluarga Berencana
		2.06.01.1.02.0004			1	1	1	1.500.000,00	(KOTA SERANG)	PENDAPATAN ASLI DAERAH (PAD)			Aparatur DP3AKKB	1	1.500.000,00	Dinas Pemberdayaan Perempuan, Perlindungan Anak, Kependudukan dan Keluarga Berencana
		2.06.01.1.02.0005			1	1	1	3.297.000,00	(KOTA SERANG)	PENDAPATAN ASLI DAERAH (PAD)			Aparatur DP3AKKB	1	3.297.000,00	Dinas Pemberdayaan Perempuan, Perlindungan Anak, Kependudukan dan Keluarga Berencana
		2.06.01.1.02.0006			1.00	1.00	1.00	6.018.000,00	(KOTA SERANG)	PENDAPATAN ASLI DAERAH (PAD)			Aparatur DP3AKKB	1.00	6.018.000,00	Dinas Pemberdayaan Perempuan, Perlindungan Anak, Kependudukan dan Keluarga Berencana
		2.06.01.1.02.0007			2	2	2	58.455.000,00	(KOTA SERANG)	PENDAPATAN ASLI DAERAH (PAD)			Aparatur DP3AKKB	2	58.455.000,00	Dinas Pemberdayaan Perempuan, Perlindungan Anak, Kependudukan dan Keluarga Berencana

NO	KODE	URUSAN/BIDANG URUSAN/PROGRAM/KEGIATAN/ SUB KEGIATAN	URUSAN/BIDANG URUSAN/PROGRAM/KEGIATAN/ SUB KEGIATAN	INDIKATOR PROGRAM/KEGIATAN/SUB KEGIATAN	Target Akhir Periode RPJMD	REALISASI CAPAIAN RKPD TAHUN 2022	PRAKIRAAN CAPAIAN TARGET RKPD TAHUN 2023	CAPAIAN KINERJA DAN KERANGKA PENDANAAN				KELOMPOK SASARAN		PRAKIRAAN MAJU RENCANA TAHUN 2025		PERANGKAT DAERAH PENANGGUNG JAWAB	
								TARGET 2024	PAGU INDIKATIF (Rp)	LOKASI	SUMBER DANA	NASIONAL	DAERAH	TARGET	PAGU INDIKATIF (Rp)		
1	2		3	4	5	6	7	8	9	10	11	12	13	14	15	16	17
	2.06.01.1.02.0008	Penyusunan Pelaporan dan Analisis Prognosis Realisasi Anggaran		Jumlah Laporan Keuangan Bulanan/ Triwulanan/Semesteran SKPD dan Laporan Koordinasi Penyusunan Laporan Keuangan Bulanan/Triwulanan/Semesteran SKPD (Laporan)		3.00	3.00	3.00	2.730.000,00	(KOTA SERANG)	PENDAPATAN ASLI DAERAH (PAD)			Aparatur DP3AKKB	3.00	2.730.000,00	Dinas Pemberdayaan Perempuan, Perfindungan Anak, Kependudukan dan Keluarga Berencana
	2.06.01.1.03	Administrasi Barang Milik Daerah pada Perangkat Daerah		Jumlah Dokumen Pelaporan dan Analisis Prognosis Realisasi Anggaran (Dokumen)		1.00	1.00	1.00	8.839.100,00	(KOTA SERANG)	PENDAPATAN ASLI DAERAH (PAD)			Aparatur DP3AKKB	1.00	8.839.100,00	Dinas Pemberdayaan Perempuan, Perfindungan Anak, Kependudukan dan Keluarga Berencana
	2.06.01.1.03.0001	Penyusunan Perencanaan Kebutuhan Barang Milik Daerah SKPD		Persentase Ketercapaian Kegiatan Administrasi Barang Milik Daerah pada Perangkat Daerah (%)		100.000	100.000	100.000	5.000.000,00	(KAB. SERANG)					100	5.000.000,00	Dinas Pemberdayaan Perempuan, Perfindungan Anak, Kependudukan dan Keluarga Berencana
	2.06.01.1.03.0005	Rekonsiliasi dan Penyusunan Laporan Barang Milik Daerah pada SKPD		Jumlah Rencana Kebutuhan Barang Milik Daerah SKPD (Dokumen)		0.00	2	2	2.797.500,00	(KOTA SERANG)	PENDAPATAN ASLI DAERAH (PAD)			Aparatur DP3AKKB	2	2.797.500,00	Dinas Pemberdayaan Perempuan, Perfindungan Anak, Kependudukan dan Keluarga Berencana
	2.06.01.1.03.0006	Penatausahaan Barang Milik Daerah pada SKPD		Jumlah Laporan Rekonsiliasi dan Penyusunan Laporan Barang Milik Daerah pada SKPD (Laporan)		0.00	1.00	1.00	1.041.600,00	(KOTA SERANG)	PENDAPATAN ASLI DAERAH (PAD)			Aparatur DP3AKKB	1.00	1.041.600,00	Dinas Pemberdayaan Perempuan, Perfindungan Anak, Kependudukan dan Keluarga Berencana
	2.06.01.1.05	Administrasi Kepegawaian Perangkat Daerah		Persentase Ketercapaian Kegiatan Administrasi Kepegawaian perangkat daerah (%)		100.000	100.000	100.000	111.237.000,00	(KOTA SERANG)	PENDAPATAN ASLI DAERAH (PAD)			Aparatur DP3AKKB	1.00	26.757.000,00	Dinas Pemberdayaan Perempuan, Perfindungan Anak, Kependudukan dan Keluarga Berencana

NO	KODE	URUSAN/BIDANG URUSAN/PROGRAM/KEGIATAN/ SUB KEGIATAN	INDIKATOR PROGRAM/KEGIATAN/SUB KEGIATAN	Target Akhir Periode RPJMD	REALISASI CAPAIAN RKPD TAHUN 2022	PRAKIRAAN CAPAIAN TARGET RKPD TAHUN 2023	CAPAIAN KINERJA DAN KERANGKA PENDANAAN						PRAKIRAAN MAJU RENCANA TAHUN 2025			PERANGKAT DAERAH PENANGGUNG JAWAB	
							TARGET 2024	PAGU INDIKATIF (Rp)	LOKASI	SUMBER DANA	NASIONAL	DAERAH	TARGET	PAGU INDIKATIF (Rp)	KELOMPOK SASARAN		
1	2.08.01.1.05.0005	Monitoring, Evaluasi, dan Penilaian Kinerja Pegawai	4	5	6	7	8	9	10	11	12	13	14	15	16	17	Dinas Pemberdayaan Perempuan, Perlindungan Anak, Kependudukan dan Keluarga Berencana
	2.08.01.1.05.0006	Pemulangan Pegawai yang Pensiun	Jumlah Dokumen Monitoring, Evaluasi, dan Penilaian Kinerja Pegawai (Dokumen)	1.00	1.00	1.00	1.00	4.452.000,00	(KOTA SERANG)	PENDAPATAN ASLI DAERAH (PAD)			Aparatur DP3AKKB	1.00	4.452.000,00	Dinas Pemberdayaan Perempuan, Perlindungan Anak, Kependudukan dan Keluarga Berencana	
	2.08.01.1.05.0009	Pendidikan dan Pelatihan Pegawai Berdasarkan Tugas dan Fungsi	Jumlah Pegawai Pensiun yang Dipulangkan (Orang)	0.00	2.00	0	2.00	22.305.000,00	(KOTA SERANG)	PENDAPATAN ASLI DAERAH (PAD)			Aparatur DP3AKKB	2.00	22.305.000,00	Dinas Pemberdayaan Perempuan, Perlindungan Anak, Kependudukan dan Keluarga Berencana	
	2.08.01.1.06.0001	Administrasi Umum Perangkat Daerah	Jumlah Pegawai Berdasarkan Tugas dan Fungsi yang Mengikuti Pendidikan dan Pelatihan (Orang)	0	0	0	100.000	744.316.360,00	(KOTA SERANG)	PENDAPATAN ASLI DAERAH (PAD)			Aparatur DP3AKKB	100	744.316.360,00	Dinas Pemberdayaan Perempuan, Perlindungan Anak, Kependudukan dan Keluarga Berencana	
	2.08.01.1.06.0002	Penyediaan Komponen Instalasi Listrik/Penerangan Bangunan Kantor	Persentase Ketercapaian Kegiatan Administrasi Umum perangkat daerah (%)	1.00	1.00	1.00	1.00	11.872.000,00	(KOTA SERANG)	PENDAPATAN ASLI DAERAH (PAD)			Aparatur DP3AKKB	1.00	11.872.000,00	Dinas Pemberdayaan Perempuan, Perlindungan Anak, Kependudukan dan Keluarga Berencana	
	2.08.01.1.06.0003	Penyediaan Peralatan dan Perlengkapan Kantor	Jumlah Paket Komponen Instalasi Listrik/Penerangan Bangunan Kantor yang Disediakan (Paket)	2.00	2.00	2.00	6.00	158.760.900,00	(KOTA SERANG)	PENDAPATAN ASLI DAERAH (PAD)			Aparatur DP3AKKB	6.00	158.760.900,00	Dinas Pemberdayaan Perempuan, Perlindungan Anak, Kependudukan dan Keluarga Berencana	
	2.08.01.1.06.0003	Penyediaan Peralatan Rumah Tangga	Jumlah Paket Peralatan dan Perlengkapan Kantor yang Disediakan (Paket)	2.00	2.00	2.00	2.00	27.167.100,00	(KOTA SERANG)	PENDAPATAN ASLI DAERAH (PAD)			Aparatur DP3AKKB	2.00	27.167.100,00	Dinas Pemberdayaan Perempuan, Perlindungan Anak, Kependudukan dan Keluarga Berencana	

NO	KODE	URUSAN/BIDANG URUSAN/PROGRAM/KEGIATAN/ SUB KEGIATAN	INDIKATOR PROGRAM/KEGIATAN/SUB KEGIATAN	Target Akhir Periode RPJMD	REALISASI CAPAIAN RKPD TAHUN 2022	PRAKIRAAN CAPAIAN TARGET RKPD TAHUN 2023	CAPAIAN KINERJA DAN KERANGKA PENDANAAN						PRAKIRAAN MAJU RENCANA TAHUN 2025			PERANGKAT DAERAH PENANGGUNG JAWAB	
							TARGET 2024	PAGU INDIKATIF (Rp)	LOKASI	SUMBER DANA	NASIONAL	DAERAH	KELOMPOK SASARAN	TARGET	PAGU INDIKATIF (Rp)		
1	2	2.06.01.1.06.0004	Penyediaan Bahan Logistik Kantor	4	5	6	7	8	9	10	11	12	13	14	15	16	17
			Jumlah Paket Bahan Logistik Kantor yang Disediakan (Paket)		1	2	2		100.000.000,00	(KOTA SERANG)	PENDAPATAN ASLI DAERAH (PAD)			Aparatur DP3AKKB	2	100.000.000,00	Dinas Pemberdayaan Perempuan, Perlindungan Anak, Kependudukan dan Keluarga Berencana
		2.06.01.1.06.0005	Penyediaan Barang Cetak dan Penggandaan			1.00	3.00	3.00	177.681.560,00	(KOTA SERANG)	PENDAPATAN ASLI DAERAH (PAD)			Aparatur DP3AKKB	3.00	177.681.560,00	Dinas Pemberdayaan Perempuan, Perlindungan Anak, Kependudukan dan Keluarga Berencana
		2.06.01.1.06.0008	Fasilitas Kunjungan Tamu						40.670.000,00							40.670.000,00	Dinas Pemberdayaan Perempuan, Perlindungan Anak, Kependudukan dan Keluarga Berencana
		2.06.01.1.06.0009	Penyelenggaraan Rapat Koordinasi dan Konsultasi SKPD			2.00	2.00	2.00	191.966.000,00	(KOTA SERANG)	PENDAPATAN ASLI DAERAH (PAD)			Aparatur DP3AKKB	2.00	191.966.000,00	Dinas Pemberdayaan Perempuan, Perlindungan Anak, Kependudukan dan Keluarga Berencana
		2.06.01.1.06.0010	Penatausahaan Asip Dinamis pada SKPD			1.00	1.00	1.00	6.198.800,00	(KOTA SERANG)	PENDAPATAN ASLI DAERAH (PAD)			Aparatur DP3AKKB	1.00	6.198.800,00	Dinas Pemberdayaan Perempuan, Perlindungan Anak, Kependudukan dan Keluarga Berencana
		2.06.01.1.06.0011	Dukungan Pelaksanaan Sistem Pemerintahan Berbasis Elektronik pada SKPD			1.00	1.00	1.00	30.000.000,00	(KOTA SERANG)	PENDAPATAN ASLI DAERAH (PAD)			Aparatur DP3AKKB	1.00	30.000.000,00	Dinas Pemberdayaan Perempuan, Perlindungan Anak, Kependudukan dan Keluarga Berencana
		2.06.01.1.07	Pengadaan Barang Milik Daerah Penunjang Urusan Pemerintahan Daerah						394.828.500,00	(KOTA SERANG)						394.828.500,00	Dinas Pemberdayaan Perempuan, Perlindungan Anak, Kependudukan dan Keluarga Berencana
			Persentase Ketercapaian Kegiatan Pengadaan Barang Milik Daerah Penunjang Urusan Pemerintahan Daerah (%)				100.000	100.000							100		

NO	KODE	URUSAN/BIDANG URUSAN/PROGRAM/KEGIATAN/ SUB KEGIATAN	INDIKATOR PROGRAM/KEGIATAN/SUB KEGIATAN	Target Akhir Periode RPJMD	REALISASI CAPAIAN RKPD TAHUN 2022	PRAKIRAAN CAPAIAN TARGET RKPD TAHUN 2023	CAPAIAN KINERJA DAN KERANGKA PENDANAAN						KELOMPOK SASARAN	PRAKIRAAN MAJU RENCANA TAHUN 2025		PERANGKAT DAERAH PENANGGUNG JAWAB	
							TARGET 2024	PAGU INDIKATIF (Rp)	LOKASI	SUMBER DANA	NASIONAL	DAERAH		TARGET	PAGU INDIKATIF (Rp)		
1	2	3	4	5	6	7	8	9	10	11	12	13	14	15	16	17	Dinas Pemberdayaan Perempuan, Perlindungan Anak, Kependudukan dan Keluarga Berencana
	2.06.01.1.07.0005	Pengadaan Mebel						335.416.500,00							335.416.500,00		Dinas Pemberdayaan Perempuan, Perlindungan Anak, Kependudukan dan Keluarga Berencana
	2.06.01.1.07.0006	Pengadaan Peralatan dan Mesin Lainnya	Jumlah Paket Mebel yang Disediakan (Paket)		1.00	1.00	1.00	59.412.000,00	(KOTA SERANG)	PENDAPATAN ASLI DAERAH (PAD)			Aparatur DP3AKKB	1.00	59.412.000,00		Dinas Pemberdayaan Perempuan, Perlindungan Anak, Kependudukan dan Keluarga Berencana
	2.06.01.1.08	Penyediaan Jasa Penunjang Urusan Pemerintahan Daerah	Jumlah Unit Peralatan dan Mesin Lainnya yang Disediakan (Unit)		10.00	10.00	10.00	1.362.278.840,00	(KOTA SERANG)	PENDAPATAN ASLI DAERAH (PAD)			Aparatur DP3AKKB	10.00	1.362.278.840,00		Dinas Pemberdayaan Perempuan, Perlindungan Anak, Kependudukan dan Keluarga Berencana
	2.06.01.1.08.0002	Penyediaan Jasa Komunikasi, Sumber Daya Air dan Listrik	Persentase Ketercapaian Kegiatan Penyediaan Jasa Penunjang Urusan Pemerintahan Daerah (%)				100,000	406.888.000,00	(KOTA SERANG)					100	406.888.000,00		Dinas Pemberdayaan Perempuan, Perlindungan Anak, Kependudukan dan Keluarga Berencana
	2.06.01.1.08.0004	Penyediaan Jasa Pelayanan Umum Kantor	Jumlah Laporan Penyediaan Jasa Komunikasi, Sumber Daya Air dan Listrik yang Disediakan (Laporan)		2.00	2.00	2.00	955.390.840,00	(KOTA SERANG)	PENDAPATAN ASLI DAERAH (PAD)			Aparatur DP3AKKB	2.00	955.390.840,00		Dinas Pemberdayaan Perempuan, Perlindungan Anak, Kependudukan dan Keluarga Berencana
	2.06.01.1.09	Pemeliharaan Barang Milik Daerah Penunjang Urusan Pemerintahan Daerah	Jumlah Laporan Penyediaan Jasa Pelayanan Umum Kantor yang Disediakan (Laporan)		3.00	3.00	3.00	923.713.200,00	(KOTA SERANG)	PENDAPATAN ASLI DAERAH (PAD)				3.00	923.713.200,00		Dinas Pemberdayaan Perempuan, Perlindungan Anak, Kependudukan dan Keluarga Berencana
	2.06.01.1.09.0001	Penyediaan Jasa Pemeliharaan, Biaya Pemeliharaan dan Pajak, Kendaraan Perorangan Dinas atau Kendaraan Dinas Jabatan	Persentase Ketercapaian Kegiatan Pemeliharaan Barang Milik Daerah Penunjang Urusan Pemerintahan Daerah (%)				100,000	38.410.000,00	(KOTA SERANG)					100	38.410.000,00		Dinas Pemberdayaan Perempuan, Perlindungan Anak, Kependudukan dan Keluarga Berencana

NO	KODE	URUSAN/PROGRAM/KEGIATAN/ SUB KEGIATAN	INDIKATOR PROGRAM/KEGIATAN/SUB KEGIATAN	Target Akhir Periode RPJMD	REALISASI CAPAIAN RKPD TAHUN 2022	PRAKIRAAN CAPAIAN TARGET RKPD TAHUN 2023	CAPAIAN KINERJA DAN KERANGKA PENDANAAN				KELOMPOK SASARAN		PRAKIRAAN MAJU RENCANA TAHUN 2025		PERANGKAT DAERAH PENANGGUNG JAWAB	
							TARGET 2024	PAGU INDIKATIF (Rp)	LOKASI	SUMBER DANA	NASIONAL	DAERAH	TARGET	PAGU INDIKATIF (Rp)		
1	2	3	4	5	6	7	8	9	10	11	12	13	14	15	16	17
	2.08.01.1.09.0002	Penyediaan Jasa Pemeliharaan, Biaya Pemeliharaan, Pajak dan Perizinan Kendaraan Dinas Operasional atau Lapangan	Jumlah Kendaraan Perorangan Dinas atau Kendaraan Dinas Jabatan yang Dipelihara dan Dibayarkan Pajak dan Perizinannya (Unit)	6.00	6.00	6.00	6.00	443.880.000,00	(KOTA SERANG)	PENDAPATAN ASLI DAERAH (PAD)			Aparatur DP3AKKB	6.00	443.880.000,00	Dinas Pemberdayaan Perempuan, Perlindungan Anak, Kependudukan dan Keluarga Berencana
	2.08.01.1.09.0005	Pemeliharaan Mebel	Jumlah Kendaraan Dinas Operasional atau Lapangan yang Dipelihara dan Dibayarkan Pajak dan Perizinannya (Unit)	25.00	27.00	27.00	27.00	4.427.000,00	(KOTA SERANG)	PENDAPATAN ASLI DAERAH (PAD)			Aparatur DP3AKKB	27.00	4.427.000,00	Dinas Pemberdayaan Perempuan, Perlindungan Anak, Kependudukan dan Keluarga Berencana
	2.08.01.1.09.0006	Pemeliharaan Peralatan dan Mesin Lainnya	Jumlah Mebel yang Dipelihara (Unit)	60.00	60.00	60.00	60.00	170.800.000,00	(KOTA SERANG)	PENDAPATAN ASLI DAERAH (PAD)			Aparatur DP3AKKB	60.00	170.800.000,00	Dinas Pemberdayaan Perempuan, Perlindungan Anak, Kependudukan dan Keluarga Berencana
	2.08.01.1.09.0007	Pemeliharaan Aset Tetap Lainnya	Jumlah Peralatan dan Mesin Lainnya yang Dipelihara (Unit)	100.00	100.00	100.00	100.00	14.581.200,00	(KOTA SERANG)	PENDAPATAN ASLI DAERAH (PAD)			Aparatur DP3AKKB	100.00	14.581.200,00	Dinas Pemberdayaan Perempuan, Perlindungan Anak, Kependudukan dan Keluarga Berencana
	2.08.01.1.09.0009	Pemeliharaan/Rehabilitasi Gedung Kantor dan Bangunan Lainnya	Jumlah Aset Tetap Lainnya yang Dipelihara (Unit)	20.00	20.00	20.00	20	251.615.000,00	(KOTA SERANG)	PENDAPATAN ASLI DAERAH (PAD)			Aparatur DP3AKKB	20	251.615.000,00	Dinas Pemberdayaan Perempuan, Perlindungan Anak, Kependudukan dan Keluarga Berencana
2.	2.08.02	PROGRAM PENGARUSUTAMAAN GENDER DAN PEMBERDAYAAN PEREMPUAN	Persentase Anggaran Responsif Gender pada belanja operasi / APBD (%) Persentase Keterlibatan Perempuan di Parlemen (%) Persentase Kontribusi Perempuan dalam pemberdayaan Ekonomi (%)		0.00	1.00	1.00	700.000.000,00	(KOTA SERANG)	PENDAPATAN ASLI DAERAH (PAD)		Meningkatkan Kualitas dan Daya Saing SDM	Aparatur DP3AKKB	1.00	700.000.000,00	Dinas Pemberdayaan Perempuan, Perlindungan Anak, Kependudukan dan Keluarga Berencana

NO	KODE	URUSAN/BIDANG URUSAN/PROGRAM/KEGIATAN/ SUB KEGIATAN	INDIKATOR PROGRAM/KEGIATAN/SUB KEGIATAN	Target Akhir Periode RPJMD	REALISASI CAPAIAN RKPD TAHUN 2022	PRAKIRAAN CAPAIAN TARGET RKPD TAHUN 2023	CAPAIAN KINERJA DAN KERANGKA PENDANAAN						KELOMPOK SASARAN	PRAKIRAAN MAJU RENCANA TAHUN 2025		PERANGKAT DAERAH PENANGGUNG JAWAB
							TARGET 2024	PAGU INDIKATIF (Rp)	LOKASI	SUMBER DANA	NASIONAL	PRIORITAS DAERAH		TARGET	PAGU INDIKATIF (Rp)	
1	2	3	4	5	6	7	8	9	10	11	12	13	14	15	16	17
2.06.02.1.01	2.06.02.1.01.0005	Pelaksanaan Pengarusutamaan Gender (PUG) pada Lembaga Pemerintah Kewenangan Provinsi	Persentase Ketercapaian Kegiatan Pelibegaraan Pengarusutamaan Gender (PUG) pada Lembaga Pemerintah Kewenangan Provinsi (%)				100.000	300.000.000.000				Meningkatkan Kualitas dan Daya Saing SDM			300.000.000.000	Dinas Pemberdayaan Perempuan, Perlindungan Anak, Kependudukan dan Keluarga Berencana
2.06.02.1.01.0005		Penyusunan Kebijakan Penyelenggaraan PUG Kewenangan Provinsi	Jumlah kebijakan penyelenggaraan PUG di tingkat provinsi (Kebijakan)		0.00	1.00	1.00	100.000.000.000	(BANTEN)	PENDAPATAN ASLI DAERAH (PAD)	Meningkatkan Sumber Daya Manusia Berkualitas dan Berdaya Saing		Perangkat Daerah Provinsi, Perangkat Daerah Kab/kota, dan Stakeholder	1.00	100.000.000.000	Dinas Pemberdayaan Perempuan, Perlindungan Anak, Kependudukan dan Keluarga Berencana
2.06.02.1.01.0006		Koordinasi dan Sinkronisasi Penyelenggaraan PUG Kewenangan Provinsi	Jumlah laporan hasil koordinasi dan sinkronisasi penyelenggaraan PUG tingkat provinsi (Laporan)		1.00	1.00	1.00	52.105.500.000	(Kota Serang, Curug, Sukajaya, BANTEN)	PENDAPATAN ASLI DAERAH (PAD)	Meningkatkan Sumber Daya Manusia Berkualitas dan Berdaya Saing		Perangkat Daerah Provinsi Perangkat Daerah Kab/kota dan Stakeholder	1.00	52.105.500.000	Dinas Pemberdayaan Perempuan, Perlindungan Anak, Kependudukan dan Keluarga Berencana
2.06.02.1.01.0007		Advokasi Kebijakan dan Pendampingan Penyelenggaraan PUG Kewenangan Provinsi	Jumlah SDM tingkat Provinsi yang memperoleh advokasi kebijakan dan Pendampingan Penyelenggaraan PUG (Dokumen)		12.00	19.00	26.00	147.894.500.000	(Kota Serang, Curug, Sukajaya, BANTEN)	PENDAPATAN ASLI DAERAH (PAD)	Meningkatkan Sumber Daya Manusia Berkualitas dan Berdaya Saing		Perangkat Daerah Provinsi Perangkat Daerah Kab/kota dan Stakeholder	33	147.894.500.000	Dinas Pemberdayaan Perempuan, Perlindungan Anak, Kependudukan dan Keluarga Berencana
2.06.02.1.02		Pemberdayaan Perempuan Bidang Politik, Hukum, Sosial, dan Ekonomi pada Organisasi KeMasyarakatan Kewenangan Provinsi	Persentase Ketercapaian Kegiatan Pemberdayaan Perempuan Bidang Politik, Hukum, Sosial, dan Ekonomi pada organisasi KeMasyarakatan Kewenangan Provinsi (%)				100.000	100.000.000.000				Meningkatkan Pemerataan Pembangunan dan Kualitas Pertumbuhan Ekonomi			100.000.000.000	Dinas Pemberdayaan Perempuan, Perlindungan Anak, Kependudukan dan Keluarga Berencana
2.06.02.1.02.0003		Sosialisasi Peningkatan Partisipasi Perempuan di Bidang Politik, Hukum, Sosial dan Ekonomi Kewenangan Provinsi	Jumlah pengelola organisasi kemasyarakatan/profesidunia usaha/media tingkat provinsi yg mengikuti peningkatan kapasitas dalam rangka peningkatan partisipasi perempuan di bidang politik, hukum, sosial dan ekonomi (Orang)		0.00	0.00	100.000	50.000.000.000	(8 Kabupaten/Kota, BANTEN)	PENDAPATAN ASLI DAERAH (PAD)	Meningkatkan Sumber Daya Manusia Berkualitas dan Berdaya Saing		Perangkat Daerah Provinsi Perangkat Daerah Kab/kota dan Stakeholder	100.00	50.000.000.000	Dinas Pemberdayaan Perempuan, Perlindungan Anak, Kependudukan dan Keluarga Berencana

NO	KODE	URUSAN/BIDANG URUSAN/PROGRAM/KEGIATAN/ SUB KEGIATAN	INDIKATOR PROGRAM/KEGIATAN/SUB KEGIATAN	Target Akhir Periode RPJMD	REALISASI CAPAIAN RKPD TAHUN 2022	PRAKIRAAN CAPAIAN TARGET RKPD TAHUN 2023	CAPAIAN KINERJA DAN KERANGKA PENDANAAN						KELOMPOK SASARAN	PRAKIRAAN MAJU RENCANA TAHUN 2025		PERANGKAT DAERAH PENANGGUNG JAWAB
							TARGET 2024	PAGU INDIKATIF (Rp)	LOKASI	SUMBER DANA	NASIONAL	PRIORITAS DAERAH		TARGET	PAGU INDIKATIF (Rp)	
1	2.06.02.1.02.0004	Advokasi Kebijakan dan Pendampingan Peningkatan Partisipasi Perempuan dalam Politik, Hukum, Sosial dan Ekonomi Kewenangan Provinsi	Jumlah organisasi kemasyarakatan/profesi/dunia usaha/ media tingkat provinsi yg diadvokasi dan didampingi dalam rangka peningkatan partisipasi perempuan di bidang politik, hukum, sosial dan ekonomi (Lembaga)	5	20.00	20.00	8	50.000.000.000	(Kota Serang, Curug, Sukajaya, BANTEN)	11	12	13	14	15	16	Dinas Pemberdayaan Perempuan, Perlindungan Anak, Kependudukan dan Keluarga Berencana
	2.06.02.1.03	Penguatan dan Pengembangan Lembaga Penyedia Layanan Pemberdayaan Perempuan Kewenangan Provinsi	Persentase Ketercapaian Kegiatan Penguatan dan Pengembangan Lembaga Penyedia Layanan Pemberdayaan Perempuan Kewenangan Provinsi (%)		20.00		100.000	300.000.000.000				Meningkatkan Pemerataan Pembangunan dan Kualitas Pertumbuhan Ekonomi		20.00	300.000.000.000	Dinas Pemberdayaan Perempuan, Perlindungan Anak, Kependudukan dan Keluarga Berencana
	2.06.02.1.03.0004	Advokasi Kebijakan dan Pendampingan kepada Lembaga Penyedia Layanan Pemberdayaan Perempuan Kewenangan Provinsi	Jumlah LPLPP (Lembaga Penyedia Layanan Pemberdayaan Perempuan) dalam bentuk & Pusat Pembelajaran Perempuan & (PUTARAN) yang terstandarisasi tingkat Provinsi (Lembaga)		5.00	5.00	5.00	20.000.000.000	(Kota Serang, Curug, Sukajaya, BANTEN)			Meningkatkan Sumber Daya Manusia Berkualitas dan Berdaya Saing		5.00	20.000.000.000	Dinas Pemberdayaan Perempuan, Perlindungan Anak, Kependudukan dan Keluarga Berencana
	2.06.02.1.03.0005	Peningkatan Kapasitas Sumberdaya Lembaga Penyedia Layanan Pemberdayaan Perempuan Kewenangan Provinsi	Jumlah perempuan SIAP (Suara dan Aksi Perempuan Pelopor) di bidang Ekonomi/Lestar/Sehat/Pintar/Keperempuan/Hukum pd LPLPP Tingkat Provinsi (Orang)		114.00	114.00	180	200.000.000.000	(8 Kabupaten/Kota, BANTEN)			Meningkatkan Sumber Daya Manusia Berkualitas dan Berdaya Saing		114.00	200.000.000.000	Dinas Pemberdayaan Perempuan, Perlindungan Anak, Kependudukan dan Keluarga Berencana
	2.06.02.1.03.0006	Pengembangan Komunikasi Informasi dan Edukasi (KIE) Pemberdayaan Perempuan Kewenangan Provinsi	Jumlah Pusat Informasi Sahabat Perempuan (Prisma) yg terbentuk di provinsi (Unit)		0.00	0.00	1	80.000.000.000	(Kota Serang, Curug, Sukajaya, BANTEN)			Meningkatkan Sumber Daya Manusia Berkualitas dan Berdaya Saing		1	80.000.000.000	Dinas Pemberdayaan Perempuan, Perlindungan Anak, Kependudukan dan Keluarga Berencana
3.	2.06.03	PROGRAM PERLINDUNGAN PEREMPUAN					350.000.000.000					Meningkatkan Kualitas dan Daya Saing SDM		445.951.800.000	445.951.800.000	Dinas Pemberdayaan Perempuan, Perlindungan Anak, Kependudukan dan Keluarga Berencana

NO	KODE	URUSAN/BIDANG URUSAN/PROGRAM/KEGIATAN/ SUB KEGIATAN	INDIKATOR PROGRAM/KEGIATAN/SUB KEGIATAN	Target Akhir Periode RPJMD	REALISASI CAPAIAN RKPD TAHUN 2022	PRAKIRAAN CAPAIAN TARGET RKPD TAHUN 2023	CAPAIAN KINERJA DAN KERANGKA PENDANAAN						KELOMPOK SASARAN	PRAKIRAAN MAJU RENCANA TAHUN 2025		PERANGKAT DAERAH PENANGGUNG JAWAB
							TARGET 2024	PAGU INDIKATIF (Rp)	LOKASI	SUMBER DANA	NASIONAL	PRIORITAS DAERAH		TARGET	PAGU INDIKATIF (Rp)	
1	2	3	4	5	6	7	8	9	10	11	12	13	14	15	16	17
	2.08.03.1.01	Pencegahan Kekerasan terhadap Perempuan yang melibatkan para Pihak Lingkup Daerah Provinsi dan Lintas Daerah Kabupaten/Kota	Cakupan peningkatan kelembagaan perlindungan perempuan (%)				100.000	216.927.400.000	(BANTEN)			Meningkatkan Kualitas dan Daya Saing SDM		100	216.927.400.000	Dinas Pemberdayaan Perempuan, Perlindungan Anak, Kependudukan dan Keluarga Berencana
	2.08.03.1.01.0001	Koordinasi dan Sinkronisasi Pelaksanaan Kebijakan, Program dan Kegiatan Pencegahan Kekerasan terhadap Perempuan Kewenangan Provinsi	Persentase Ketercapaian Kegiatan Pencegahan Kekerasan terhadap Perempuan yang melibatkan para Pihak Lingkup Daerah Provinsi dan Lintas Daerah Kabupaten/Kota (%)					216.927.400.000	(BANTEN)			Meningkatkan Sumber Daya Manusia Berkualitas dan Berdaya Saing		3.00	216.927.400.000	Dinas Pemberdayaan Perempuan, Perlindungan Anak, Kependudukan dan Keluarga Berencana
	2.08.03.1.03	Penguatan dan Pengembangan Lembaga Penyedia Layanan Perlindungan Perempuan Kewenangan Provinsi	Persentase Ketercapaian Kegiatan Penguatan dan Pengembangan Lembaga Penyedia Layanan Perlindungan Perempuan Kewenangan Provinsi (%)				100.000	133.072.600.000	(BANTEN)			Meningkatkan Kualitas dan Daya Saing SDM		100	229.024.400.000	Dinas Pemberdayaan Perempuan, Perlindungan Anak, Kependudukan dan Keluarga Berencana
	2.08.03.1.03.0002	Peningkatan Kapasitas Sumber Daya Lembaga Penyedia Layanan Penanganan bagi Perempuan Korban Kekerasan Kewenangan Provinsi	Jumlah Sumberdaya Lembaga Penyedia Layanan Penanganan bagi Perempuan Korban Kekerasan Kewenangan Provinsi yang Mendapat Peningkatan Kapasitas (Orang)				48	45.050.200.000	(BANTEN)			Meningkatkan Sumber Daya Manusia Berkualitas dan Berdaya Saing	Masyarakat	48	45.050.200.000	Dinas Pemberdayaan Perempuan, Perlindungan Anak, Kependudukan dan Keluarga Berencana
	2.08.03.1.03.0003	Penyediaan Kebutuhan Spesifik bagi Perempuan dalam Situasi Darurat dan Kondisi Khusus Kewenangan Provinsi	Jumlah Perempuan dalam Situasi Darurat dan Kondisi Khusus Kewenangan provinsi yang Mendapatkan pemenuhan Kebutuhan Spesifik (Orang)				100	46.428.200.000	(BANTEN)			Meningkatkan Sumber Daya Manusia Berkualitas dan Berdaya Saing	Masyarakat	100	142.380.000.000	Dinas Pemberdayaan Perempuan, Perlindungan Anak, Kependudukan dan Keluarga Berencana

NO	KODE	URUSAN/BIDANG URUSAN/PROGRAM/KEGIATAN/ SUB KEGIATAN	INDIKATOR PROGRAM/KEGIATAN/SUB KEGIATAN	Target Akhir Periode RPJMD	REALISASI CAPAIAN RKPD TAHUN 2022	PRAKIRAAN CAPAIAN TARGET RKPD TAHUN 2023	CAPAIAN KINERJA DAN KERANGKA PENDANAAN						KELOMPOK SASARAN	PRAKIRAAN MAJU RENCANA TAHUN 2025		PERANGKAT DAERAH PENANGGUNG JAWAB	
							TARGET 2024	PAGU INDIKATIF (Rp)	LOKASI	SUMBER DANA	NASIONAL	PRIORITAS DAERAH		TARGET	PAGU INDIKATIF (Rp)		
1	2	2.08.03.1.03.0004 Penguatan Jejaring Antar Lembaga Penyedia Layanan Perlindungan Perempuan Kewenangan Provinsi dan Lintas Daerah Kabupaten/Kota	Jumlah Dokumen Hasil Penguatan Jejaring Antar Lembaga Penyedia Layanan Perlindungan Perempuan Kewenangan Provinsi dan Lintas Daerah Kabupaten/Kota (Dokumen)	5	3.00	3.00	8	41.584.200.00	(BANTEN)	PENDAPATAN ASLI DAERAH (PAD)	11	12	13	14	15	16	Dinas Pemberdayaan Perempuan, Perlindungan Anak, Kependudukan dan Keluarga Berencana
4.	2.08.04	PROGRAM PENINGKATAN KUALITAS KELUARGA	Presentase Peningkatan lembaga penyedia layanan peningkatan kualitas keluarga (%)				36.360	450.000.000,00					Meningkatkan Kualitas dan Daya Saing SDM		450.000.000,00	Dinas Pemberdayaan Perempuan, Perlindungan Anak, Kependudukan dan Keluarga Berencana	
	2.08.04.1.01	Peningkatan Kualitas Keluarga dalam Mewujudkan Kesetaraan Gender (KG) dan Hak Anak Kewenangan Provinsi	Persentase Ketercapaian Kegiatan Peningkatan Kualitas Keluarga dalam Mewujudkan Kesetaraan Gender (KG) dan Hak Anak Kewenangan Provinsi (%)				100.000	63.846.300.00	(BANTEN)				Meningkatkan Kualitas dan Daya Saing SDM		63.846.300.00	Dinas Pemberdayaan Perempuan, Perlindungan Anak, Kependudukan dan Keluarga Berencana	
	2.08.04.1.01.0001	Advokasi Kebijakan dan Pendampingan Keluarga untuk Mewujudkan KG dan Perlindungan Anak Kewenangan Provinsi dan Lintas Kabupaten/Kota	Jumlah Perangkat Daerah yang Mendapat Advokat dan Pendampingan Keluarga untuk Mewujudkan KG dan Perlindungan Anak Kewenangan Provinsi dan Lintas Kabupaten/Kota (Perangkat Daerah)				40.00	9.528.500.00	(BANTEN)	PENDAPATAN ASLI DAERAH (PAD)			Meningkatkan Sumber Daya Manusia Berkualitas dan Berdaya Saing		40.00	Dinas Pemberdayaan Perempuan, Perlindungan Anak, Kependudukan dan Keluarga Berencana	
	2.08.04.1.01.0002	Pelaksanaan Komunikasi, Informasi, Edukasi KG dan Perlindungan Anak bagi Keluarga Kewenangan Provinsi	Jumlah Dokumen Komunikasi, Informasi, Edukasi (KIE) Kesetaraan Gender (KG) dan Perlindungan Anak Kewenangan Provinsi yang Tersedia (Dokumen)				1.00	10.796.300.00	(KAB. SERANG)	PENDAPATAN ASLI DAERAH (PAD)			Meningkatkan Sumber Daya Manusia Berkualitas dan Berdaya Saing		1.00	Dinas Pemberdayaan Perempuan, Perlindungan Anak, Kependudukan dan Keluarga Berencana	
	2.08.04.1.01.0003	Pengembangan Kegiatan Masyarakat untuk Peningkatan Kualitas Keluarga Kewenangan Provinsi	Jumlah Dokumen Hasil Pengembangan Kegiatan Masyarakat untuk Peningkatan Kualitas Keluarga Kewenangan Provinsi (Dokumen)				1.00	43.521.500.00	(BANTEN)	PENDAPATAN ASLI DAERAH (PAD)			Meningkatkan Sumber Daya Manusia Berkualitas dan Berdaya Saing		1.00	Dinas Pemberdayaan Perempuan, Perlindungan Anak, Kependudukan dan Keluarga Berencana	

NO	KODE	URUSAN/BIDANG URUSAN/PROGRAM/KEGIATAN/ SUB KEGIATAN	INDIKATOR PROGRAM/KEGIATAN/SUB KEGIATAN	Target Akhir Periode RPJMD	REALISASI CAPAIAN RKPD TAHUN 2022	PRAKIRAAN CAPAIAN TARGET RKPD TAHUN 2023	CAPAIAN KINERJA DAN KERANGKA PENDANAAN						KELOMPOK SASARAN	PRAKIRAAN MAJU RENCANA TAHUN 2025		PERANGKAT DAERAH PENANGGUNG JAWAB	
							TARGET 2024	PAGU INDIKATIF (Rp)	LOKASI	SUMBER DANA	NASIONAL	DAERAH		TARGET	PAGU INDIKATIF (Rp)		
1	2	2.06.04.1.02	3	4	5	6	7	8	9	10	11	12	13	14	15	16	17
		Penguatan dan Pengembangan Lembaga Penyedia Layanan Peningkatan Kualitas Keluarga dalam Mewujudkan KG dan Hak Anak Kewenangan Provinsi	Persentase Ketercapaian Kegiatan Penguatan dan Pengembangan Lembaga Penyedia Layanan Peningkatan Kualitas Keluarga dalam Mewujudkan KG dan Hak Anak Kewenangan Provinsi (%)				100.000	105.265.900.00	(BANTEN)				Meningkatkan Kualitas dan Daya Saing SDM		100	105.265.900.00	Dinas Pemberdayaan Perempuan, Perlindungan Anak, Kependudukan dan Keluarga Berencana
		2.06.04.1.02.0001					55.00	17.619.400.00	(BANTEN)				Meningkatkan Sumber Daya Manusia Berkualitas dan Berdaya Saing	Perangkat Daerah Provinsi, Perangkat Daerah Kab/kota, dan Stakeholder	55.00	17.619.400.00	Dinas Pemberdayaan Perempuan, Perlindungan Anak, Kependudukan dan Keluarga Berencana
		2.06.04.1.02.0002				0.00	110.00	66.649.400.00	(BANTEN)				Meningkatkan Sumber Daya Manusia Berkualitas dan Berdaya Saing	Perangkat Daerah Provinsi, Perangkat Daerah Kab/kota, dan Stakeholder	110.00	66.649.400.00	Dinas Pemberdayaan Perempuan, Perlindungan Anak, Kependudukan dan Keluarga Berencana
		2.06.04.1.02.0003				1.00	1.00	20.987.100.00	(KOTA SERANG)				Meningkatkan Sumber Daya Manusia Berkualitas dan Berdaya Saing	Perangkat Daerah Provinsi, Perangkat Daerah Kab/kota, dan Stakeholder	1.00	20.987.100.00	Dinas Pemberdayaan Perempuan, Perlindungan Anak, Kependudukan dan Keluarga Berencana
		2.06.04.1.03					100.000	280.887.800.00	(BANTEN)				Meningkatkan Kualitas dan Daya Saing SDM		100	280.887.800.00	Dinas Pemberdayaan Perempuan, Perlindungan Anak, Kependudukan dan Keluarga Berencana
		2.06.04.1.03.0001						280.887.800.00	(BANTEN)				Meningkatkan Sumber Daya Manusia Berkualitas dan Berdaya Saing			280.887.800.00	Dinas Pemberdayaan Perempuan, Perlindungan Anak, Kependudukan dan Keluarga Berencana

NO	KODE	URUSAN/BIDANG URUSAN/PROGRAM/KEGIATAN/ SUB KEGIATAN	INDIKATOR PROGRAM/KEGIATAN/SUB KEGIATAN	Target Akhir Periode RPJMD	REALISASI CAPAIAN RKPD TAHUN 2022	PRAKIRAAN CAPAIAN TARGET RKPD TAHUN 2023	CAPAIAN KINERJA DAN KERANGKA PENDANAAN						KELOMPOK SASARAN	PRAKIRAAN MAJU RENCANA TAHUN 2025		PERANGKAT DAERAH PENANGGUNG JAWAB
							TARGET 2024	PAGU INDIKATIF (Rp)	LOKASI	SUMBER DANA	NASIONAL	PRIORITAS DAERAH		TARGET	PAGU INDIKATIF (Rp)	
1	2	3	4	5	6	7	8	9	10	11	12	13	14	15	16	17
			Jumlah Layanan Komprehensif bagi keluarga dalam Mewujudkan KG dan Perlindungan Anak yang Wilayah Kerjanya Lingkup Daerah Provinsi dan Lintas Daerah Kabupaten/Kota (Layanan)	5.00	5.00	5.00			(BANTEN)	PENDAPATAN ASLI DAERAH (PAD)			Masyarakat	5.00		
5.	2.06.05	PROGRAM PENGELOLAAN SISTEM DATA GENDER DAN ANAK	Persentase Pengelolaan Sistem Data Gender (%)				100.000	100.000.000,00				Meningkatkan Kualitas dan Daya Saing SDM			100.000.000,00	Dinas Pemberdayaan Perempuan, Perlindungan Anak, Kependudukan dan Keluarga Berencana
	2.06.05.1.01	Pengumpulan, Pengolahan Analisis dan Penyajian Data Gender dan Anak dalam Kelembagaan Data di Tingkat Daerah Provinsi	Persentase Ketercapaian Kegiatan Pengumpulan, Pengolahan Analisis dan Penyajian Data Gender dan Anak dalam Kelembagaan Data di Tingkat Daerah Provinsi (%)				100.000	100.000.000,00	(BANTEN)			Meningkatkan Kualitas dan Daya Saing SDM		100	100.000.000,00	Dinas Pemberdayaan Perempuan, Perlindungan Anak, Kependudukan dan Keluarga Berencana
	2.06.05.1.01.0001	Penyediaan Data Gender dan Anak Provinsi	Jumlah Dokumen Data Gender dan Anak Provinsi yang Tersedia (Dokumen)		1.00	1.00	1.00	63.442.000,00	(BANTEN)		Meningkatkan Sumber Daya Manusia Berkualitas dan Berdaya Saing				63.442.000,00	Dinas Pemberdayaan Perempuan, Perlindungan Anak, Kependudukan dan Keluarga Berencana
	2.06.05.1.01.0002	Penyajian dan Pemanfaatan Data Gender dan Anak dalam Kelembagaan Data Provinsi	Jumlah Dokumen Penyajian dan Pemanfaatan Data Gender dan Anak dalam Kelembagaan Data Provinsi (Dokumen)		0.00	1.00	1.00	36.558.000,00	(BANTEN)		Meningkatkan Sumber Daya Manusia Berkualitas dan Berdaya Saing				36.558.000,00	Dinas Pemberdayaan Perempuan, Perlindungan Anak, Kependudukan dan Keluarga Berencana
6.	2.06.06	PROGRAM PEMENUHAN HAK ANAK (PHA)	Indeks Pemenuhan Hak Anak (IPHA) (Indeks)				74.140	400.000.000,00				Meningkatkan Kualitas dan Daya Saing SDM			400.000.000,00	Dinas Pemberdayaan Perempuan, Perlindungan Anak, Kependudukan dan Keluarga Berencana
	2.06.06.1.01	Pelembagaan PHA pada Lembaga Pemerintah, Non Pemerintah, dan Dunia Usaha Kewenangan Provinsi	Persentase Ketercapaian Kegiatan Pelembagaan PHA pada Lembaga Pemerintah, Non Pemerintah, dan Dunia Usaha Kewenangan Provinsi (%)				100.000	261.975.000,00	(BANTEN)			Meningkatkan Kualitas dan Daya Saing SDM		100	261.975.000,00	Dinas Pemberdayaan Perempuan, Perlindungan Anak, Kependudukan dan Keluarga Berencana

NO	KODE	URUSAN/BIDANG URUSAN/PROGRAM/KEGIATAN/ SUB KEGIATAN	INDIKATOR PROGRAM/KEGIATAN/SUB KEGIATAN	Target Akhir Periode RPJMD	REALISASI CAPAIAN RKPD TAHUN 2022	PRAKIRAAN CAPAIAN TARGET RKPD TAHUN 2023	CAPAIAN KINERJA DAN KERANGKA PENDANAAN						KELOMPOK SASARAN	PRAKIRAAN MAJU RENCANA TAHUN 2025		PERANGKAT DAERAH PENANGGUNG JAWAB
							TARGET 2024	PAGU INDIKATIF (Rp)	LOKASI	SUMBER DANA	NASIONAL	PRIORITAS DAERAH		TARGET	PAGU INDIKATIF (Rp)	
1	2.06.06.1.01.0002	Koordinasi dan Sinkronisasi Pelembagaan Pemenuhan Hak Anak Kewenangan Provinsi	Jumlah Dokumen Hasil Koordinasi dan Sinkronisasi Pelembagaan Pemenuhan Hak Anak Kewenangan Provinsi (Dokumen)	5	1.00	1.00	8	62.332.200.00	(BANTEN)	PENDAPATAN ASLI DAERAH (PAD)	Meningkatkan Sumber Daya Manusia Berkualitas dan Berdaya Saing	12	13	15	16	Dinas Pemberdayaan Perempuan, Perlindungan Anak, Kependudukan dan Keluarga Berencana
	2.06.06.1.01.0003	Advokasi, Sosialisasi dan Pendampingan Pelaksanaan Kebijakan Pemenuhan Hak Anak pada Lembaga Pemerintah, Non Pemerintah, Media dan Dunia Usaha Kewenangan Provinsi	umlah perangkat daerah yang memiliki dokumen pembangunan daerah yang responsif hak anak dan berperan aktif dalam Gugus Tugas KLA tingkat Provinsi yang berfungsi (perangkat daerah)		10.00	10.00	12	199.642.800.00	(BANTEN)	PENDAPATAN ASLI DAERAH (PAD)	Meningkatkan Sumber Daya Manusia Berkualitas dan Berdaya Saing			12	199.642.800.00	Dinas Pemberdayaan Perempuan, Perlindungan Anak, Kependudukan dan Keluarga Berencana
	2.06.06.1.02	Penguatan dan Pengembangan Lembaga Penyedia Layanan Peningkatan Kualitas Hidup Anak Kewenangan Provinsi	Persentase Ketercapaian Kegiatan Penguatan dan Pengembangan Lembaga Penyedia Layanan Peningkatan Kualitas Hidup Anak Kewenangan Provinsi (%)				100.000	138.025.000.00	(BANTEN)		Meningkatkan Kualitas dan Daya Saing SDM			100	138.025.000.00	Dinas Pemberdayaan Perempuan, Perlindungan Anak, Kependudukan dan Keluarga Berencana
	2.06.06.1.02.0001	Penyediaan Layanan Peningkatan Kualitas Hidup Anak Kewenangan Provinsi	Jumlah anak yang Mendapatkan Layanan Peningkatan Kualitas Hidup Anak Kewenangan Provinsi (Orang)		100.00	100.00	100.00	123.685.000.00	(BANTEN)	PENDAPATAN ASLI DAERAH (PAD)	Meningkatkan Sumber Daya Manusia Berkualitas dan Berdaya Saing			100.00	123.685.000.00	Dinas Pemberdayaan Perempuan, Perlindungan Anak, Kependudukan dan Keluarga Berencana
	2.06.06.1.02.0006	Pengembangan Komunikasi, Informasi dan Edukasi Pemenuhan Hak Anak	Jumlah kegiatan KIE Pemenuhan Hak Anak (Kegiatan)		1.00	1.00	1.00	14.340.000.00	(BANTEN)	PENDAPATAN ASLI DAERAH (PAD)	Meningkatkan Sumber Daya Manusia Berkualitas dan Berdaya Saing			1.00	14.340.000.00	Dinas Pemberdayaan Perempuan, Perlindungan Anak, Kependudukan dan Keluarga Berencana
7.	2.06.07	PROGRAM PERLINDUNGAN KHUSUS ANAK	Indeks Perlindungan Khusus Anak (IPKA) (Indeks)				85.240	350.000.000.00							350.000.000.00	Dinas Pemberdayaan Perempuan, Perlindungan Anak, Kependudukan dan Keluarga Berencana

NO	KODE	URUSAN/BIDANG URUSAN/PROGRAM/KEGIATAN/ SUB KEGIATAN	INDIKATOR PROGRAM/KEGIATAN/SUB KEGIATAN	Target Akhir Periode RPJMD	REALISASI CAPAIAN RKPD TAHUN 2022	PRAKIRAAN CAPAIAN TARGET RKPD TAHUN 2023	CAPAIAN KINERJA DAN KERANGKA PENDANAAN						KELOMPOK SASARAN	PRAKIRAAN MAJU RENCANA TAHUN 2025		PERANGKAT DAERAH PENANGGUNG JAWAB
							TARGET 2024	PAGU INDIKATIF (Rp)	LOKASI	SUMBER DANA	NASIONAL	PRIORITAS DAERAH		TARGET	PAGU INDIKATIF (Rp)	
1	2	3	4	5	6	7	8	9	10	11	12	13	14	15	16	17
2.06.07.1.01		Pencegahan Kekerasan terhadap Anak yang Melibatkan Para Pihak Lingkup Daerah Provinsi dan Lintas Daerah Kabupaten/Kota	Persentase Ketercapaian Kegiatan Pencegahan Kekerasan terhadap Anak yang Melibatkan Para Pihak Lingkup Daerah Provinsi dan Lintas Daerah Kabupaten/Kota (%)	100.000	171.387.500,00	171.387.500,00	(BANTEN)					Meningkatkan Kualitas dan Daya Saing SDM		100	171.387.500,00	Dinas Pemberdayaan Perempuan, Perlindungan Anak, Kependudukan dan Keluarga Berencana
2.06.07.1.01.0002		Koordinasi dan Sinkronisasi Pencegahan Kekerasan terhadap Anak Kewenangan Provinsi	Jumlah Dokumen Hasil Koordinasi dan Sinkronisasi Pencegahan Kekerasan terhadap Anak Kewenangan Provinsi (Dokumen)	5.00	109.754.200,00	109.754.200,00	(BANTEN)	PENDAPATAN ASLI DAERAH (PAD)			Meningkatkan Sumber Daya Manusia Berkualitas dan Berdaya Saing		2	109.754.200,00	Dinas Pemberdayaan Perempuan, Perlindungan Anak, Kependudukan dan Keluarga Berencana	
2.06.07.1.01.0003		Advokasi dan pendampingan Perangkat Daerah dalam pelaksanaan kebijakan/program/ kegiatan pencegahan KTA Kewenangan Provinsi	Jumlah SDM yang memperoleh advokasi dan pendampingan dalam pelaksanaan kebijakan/program/ kegiatan pencegahan KTA Kewenangan Provinsi (Orang)	30	16.781.100,00	16.781.100,00	(BANTEN)	PENDAPATAN ASLI DAERAH (PAD)			Meningkatkan Sumber Daya Manusia Berkualitas dan Berdaya Saing		30	16.781.100,00	Dinas Pemberdayaan Perempuan, Perlindungan Anak, Kependudukan dan Keluarga Berencana	
2.06.07.1.01.0004		Penguatan kerja sama lintas perangkat daerah untuk mewujudkan kabupaten/kota layak Anak, kecamatan layak Anak, desa/kelurahan layak Anak dan DRPPA Kewenangan Provinsi	Jumlah kegiatan pencegahan KIA terpadu Kewenangan Provinsi (Kegiatan)	1	44.852.200,00	44.852.200,00	(BANTEN)	PENDAPATAN ASLI DAERAH (PAD)			Meningkatkan Sumber Daya Manusia Berkualitas dan Berdaya Saing		1	44.852.200,00	Dinas Pemberdayaan Perempuan, Perlindungan Anak, Kependudukan dan Keluarga Berencana	
2.06.07.1.03		Penguatan dan Pengembangan Lembaga Penyedia Layanan bagi Anak yang Memerlukan Perlindungan Khusus Tingkat Daerah Provinsi dan Lintas Daerah Kabupaten/Kota	Persentase Ketercapaian Kegiatan Penguatan dan Pengembangan Lembaga Penyedia Layanan bagi Anak yang Memerlukan Perlindungan Khusus Tingkat Daerah Provinsi dan Lintas Daerah Kabupaten/Kota (%)	100.000	178.612.500,00	178.612.500,00	(BANTEN)					Meningkatkan Kualitas dan Daya Saing SDM		100	178.612.500,00	Dinas Pemberdayaan Perempuan, Perlindungan Anak, Kependudukan dan Keluarga Berencana
2.06.07.1.03.0003		Koordinasi dan Sinkronisasi Penguatan Jejaring Antar Lembaga Penyedia Layanan Anak yang Memerlukan Perlindungan Khusus Kewenangan Provinsi			69.618.900,00	69.618.900,00					Meningkatkan Sumber Daya Manusia Berkualitas dan Berdaya Saing				69.618.900,00	Dinas Pemberdayaan Perempuan, Perlindungan Anak, Kependudukan dan Keluarga Berencana

NO	KODE	URUSAN/BIDANG URUSAN/PROGRAM/KEGIATAN/ SUB KEGIATAN	INDIKATOR PROGRAM/KEGIATAN/SUB KEGIATAN	Target Akhir Periode RPJMD	REALISASI CAPAIAN RKPD TAHUN 2022	PRAKIRAAN CAPAIAN TARGET RKPD TAHUN 2023	CAPAIAN KINERJA DAN KERANGKA PENDANAAN						KELOMPOK SASARAN	PRAKIRAAN MAJU RENCANA TAHUN 2025		PERANGKAT DAERAH PENANGGUNG JAWAB
							TARGET 2024	PAGU INDIKATIF (Rp)	LOKASI	SUMBER DANA	NASIONAL	DAERAH		TARGET	PAGU INDIKATIF (Rp)	
1	2	3	4	5	6	7	8	9	10	11	12	13	14	15	16	17
	2.06.07.1.03.0004	Penguatan jejaring antar lembaga penyedia layanan perlindungan bagi AMPK Kewenangan Provinsi	Jumlah Dokumen Hasil Koordinasi dan Sinkronisasi Penguatan Jejaring Antar Lembaga Penyedia Layanan Anak yang Memerlukan Perlindungan Khusus Kewenangan Provinsi (Dokumen)	0.00	0.00	0.00	2	20.607.400,00	(BANTEN)	PENDAPATAN ASLI DAERAH (PAD)	Meningkatkan Sumber Daya Manusia Berkualitas dan Berdaya Saing		Perangkat Daerah Provinsi, Perangkat Daerah Kab/kota, dan Stakeholder	2	20.607.400,00	Dinas Pemberdayaan Perempuan, Perlindungan Anak, Kependudukan dan Keluarga Berencana
	2.06.07.1.03.0006	Pengembangan KIE (komunikasi, informasi, dan edukasi) perlindungan khusus anak Kewenangan Provinsi	Jumlah kegiatan kerjasama antar lembaga penyedia layanan AMPK Kewenangan Provinsi (Kegiatan)	0.00	0.00	0.00	1.00		(BANTEN)	PENDAPATAN ASLI DAERAH (PAD)	Meningkatkan Sumber Daya Manusia Berkualitas dan Berdaya Saing		Perangkat Daerah Provinsi, Perangkat Daerah Kab/kota, dan Stakeholder	1.00	20.417.200,00	Dinas Pemberdayaan Perempuan, Perlindungan Anak, Kependudukan dan Keluarga Berencana
	2.06.07.1.03.0007	Penyediaan Bantuan kebutuhan khusus bagi AMPK Kewenangan Provinsi	Jumlah KIE Perlindungan AMPK Kewenangan Provinsi (Dokumen)	0.00	0.00	0.00	1	23.911.600,00	(BANTEN)	PENDAPATAN ASLI DAERAH (PAD)	Meningkatkan Sumber Daya Manusia Berkualitas dan Berdaya Saing		Perangkat Daerah Provinsi, Perangkat Daerah Kab/kota, dan Stakeholder	1	23.911.600,00	Dinas Pemberdayaan Perempuan, Perlindungan Anak, Kependudukan dan Keluarga Berencana
	2.06.07.1.03.0008	Peningkatan kapasitas SDM lembaga penyedia layanan perlindungan dan penanganan bagi AMPK Kewenangan	Jumlah AMPK yang memperoleh Bantuan Kebutuhan Khusus Kewenangan Provinsi (Orang)	0.00	0.00	0.00	10	44.057.400,00	(BANTEN)	PENDAPATAN ASLI DAERAH (PAD)	Meningkatkan Sumber Daya Manusia Berkualitas dan Berdaya Saing		Perangkat Daerah Provinsi, Perangkat Daerah Kab/kota, dan Stakeholder	10	44.057.400,00	Dinas Pemberdayaan Perempuan, Perlindungan Anak, Kependudukan dan Keluarga Berencana
	2.12	URUSAN PEMERINTAHAN BIDANG ADMINISTRASI KEPENDUDUKAN DAN PENCATATAN SIPIL						1.097.479.000,00							1.097.479.000,00	
1.	2.12.02	PROGRAM PENDAFTARAN PENDUDUK	Persentase Cakupan layanan pendaftaran penduduk (%)	100.000				570.693.800,00				Meningkatkan Kualitas Reformasi Birokrasi dan Tata Kelola Pemerintahan			570.693.800,00	Dinas Pemberdayaan Perempuan, Perlindungan Anak, Kependudukan dan Keluarga Berencana
	2.12.02.1.01	Pelayanan Pendaftaran Kependudukan						132.121.600,00				Meningkatkan Kualitas Reformasi Birokrasi dan Tata Kelola Pemerintahan			132.121.600,00	Dinas Pemberdayaan Perempuan, Perlindungan Anak, Kependudukan dan Keluarga Berencana

NO	KODE	URUSAN/BIDANG URUSAN/PROGRAM/KEGIATAN/ SUB KEGIATAN	INDIKATOR PROGRAM/KEGIATAN/SUB KEGIATAN	Target Akhir Periode RPJMD	REALISASI CAPAIAN RKPD TAHUN 2022	PRAKIRAAN CAPAIAN TARGET RKPD TAHUN 2023	CAPAIAN KINERJA DAN KERANGKA PENDANAAN						KELOMPOK SASARAN	PRAKIRAAN MAJU RENCANA TAHUN 2025		PERANGKAT DAERAH PENANGGUNG JAWAB
							TARGET 2024	PAGU INDIKATIF (Rp)	LOKASI	SUMBER DANA	NASIONAL	PRIORITAS DAERAH		TARGET	PAGU INDIKATIF (Rp)	
1	2		4	5	6	7	8	9	10	11	12	13	14	15	16	17
	2.12.02.1.01.0002	Pendataan Penduduk Non Permanen dan Rentan Administrasi Kependudukan Lintas Kabupaten/Kota dalam Satu Provinsi	Persentase Ketercapaian Kegiatan Pelayanan Pendaftaran Kependudukan (%)				100.000	33.605.600.00	(BANTEN)	PENDAPATAN ASLI DAERAH (PAD)	Memperkuat Stabilitas Polhukhankam dan Transformasi Pelayanan Publik			100	33.605.600.00	Dinas Pemberdayaan Perempuan, Perlindungan Anak, Kependudukan dan Keluarga Berencana
	2.12.02.1.01.0003	Penataan Tata Kelola Pelaksanaan Pendaftaran Penduduk Skala Provinsi	Jumlah Dokumen Pendataan Penduduk Non Permanen dan Rentan Administrasi Kependudukan Lintas Kabupaten/Kota dalam Satu Provinsi (Dokumen)	1.00	1.00	1.00	1.00	98.516.000.00	(BANTEN)	PENDAPATAN ASLI DAERAH (PAD)	Memperkuat Stabilitas Polhukhankam dan Transformasi Pelayanan Publik		Perangkat Daerah Provinsi, Perangkat Daerah Kab/kota, dan Stakeholder	1.00	98.516.000.00	Dinas Pemberdayaan Perempuan, Perlindungan Anak, Kependudukan dan Keluarga Berencana
	2.12.02.1.02	Penyelenggaraan Pendaftaran Kependudukan	Jumlah Dokumen Hasil tata kelola Pelaksanaan Pendaftaran Penduduk Skala Provinsi (Dokumen)	1	2.00	3.00	100.000	393.096.200.00	(BANTEN)	PENDAPATAN ASLI DAERAH (PAD)		Meningkatkan Kualitas Reformasi Birokrasi dan Tata Kelola Pemerintahan	Perangkat Daerah Provinsi, Perangkat Daerah Kab/kota, dan Stakeholder	1	393.096.200.00	Dinas Pemberdayaan Perempuan, Perlindungan Anak, Kependudukan dan Keluarga Berencana
	2.12.02.1.02.0001	Fasilitasi Terkait Pendaftaran Penduduk	Persentase Ketercapaian Kegiatan Penyelenggaraan Pendaftaran Kependudukan (%)				100.000	393.096.200.00	(BANTEN)	PENDAPATAN ASLI DAERAH (PAD)	Memperkuat Stabilitas Polhukhankam dan Transformasi Pelayanan Publik			100	393.096.200.00	Dinas Pemberdayaan Perempuan, Perlindungan Anak, Kependudukan dan Keluarga Berencana
	2.12.02.1.03	Pembinaan dan Pengawasan Penyelenggaraan Pendaftaran Kependudukan	Jumlah Laporan Hasil Fasilitasi Pendaftaran Penduduk (Laporan)	4.00	1.00	4.00	4.00	45.476.000.00	(BANTEN)	PENDAPATAN ASLI DAERAH (PAD)		Meningkatkan Kualitas Reformasi Birokrasi dan Tata Kelola Pemerintahan	Perangkat Daerah Provinsi, Perangkat Daerah Kab/kota, dan Stakeholder	4.00	45.476.000.00	Dinas Pemberdayaan Perempuan, Perlindungan Anak, Kependudukan dan Keluarga Berencana
	2.12.02.1.03.0001	Pembinaan dan Pengawasan terkait Pendaftaran Penduduk	Persentase Ketercapaian Kegiatan Pembinaan dan Pengawasan Penyelenggaraan Pendaftaran Kependudukan (%)				100.000	45.476.000.00	(BANTEN)	PENDAPATAN ASLI DAERAH (PAD)	Memperkuat Stabilitas Polhukhankam dan Transformasi Pelayanan Publik			100	45.476.000.00	Dinas Pemberdayaan Perempuan, Perlindungan Anak, Kependudukan dan Keluarga Berencana

NO	KODE	URUSAN/BIDANG URUSAN/PROGRAM/KEGIATAN/ SUB KEGIATAN	INDIKATOR PROGRAM/KEGIATAN/SUB KEGIATAN	Target Akhir Periode RPJMD	REALISASI CAPAIAN RKPD TAHUN 2022	PRAKIRAAN CAPAIAN TARGET RKPD TAHUN 2023	CAPAIAN KINERJA DAN KERANGKA PENDANAAN						KELOMPOK SASARAN	PRAKIRAAN MAJU RENCANA TAHUN 2025		PERANGKAT DAERAH PENANGGUNG JAWAB
							TARGET 2024	PAGU INDIKATIF (Rp)	LOKASI	SUMBER DANA	NASIONAL	PRIORITAS DAERAH		TARGET	PAGU INDIKATIF (Rp)	
1	2	3	4	5	6	7	8	9	10	11	12	13	14	15	16	17
2.	2.12.03	PROGRAM PENCATATAN SIPIL	<p>Persentase cakupan kepemilikan akta kelahiran pada penduduk 0 Ac.A&A " 17 tahun (%)</p> <p>Persentase cakupan kepemilikan akta kematian pada seluruh peristiwa kematian (%)</p> <p>Persentase cakupan kepemilikan akta perceraian pada semua individu yang sudah bercerai (%)</p> <p>Persentase cakupan kepemilikan buku nikah dan akta perkawinan pada semua pasangan yang menikah (%)</p>	99.000 100.000 100.000 100.000	280.956.000,00							Meningkatkan Kualitas Reformasi Birokrasi dan Tata Kelola Pemerintahan		280.956.000,00	Dinas Pemberdayaan Perempuan, Perlindungan Anak, Kependudukan dan Keluarga Berencana	
	2.12.03.1.01	Pelayanan Pencatatan Sipil					100.000	100.548.000,00	(BANTEN)			Meningkatkan Kualitas Reformasi Birokrasi dan Tata Kelola Pemerintahan		100	100.548.000,00	Dinas Pemberdayaan Perempuan, Perlindungan Anak, Kependudukan dan Keluarga Berencana
	2.12.03.1.01.0002	Penataan Tata Kelola Pelaksanaan Pencatatan Sipil Skala Provinsi	<p>Persentase Ketercapaian Kegiatan Pelayanan Pencatatan Sipil (%)</p> <p>Jumlah Dokumen Hasil Penataan Tata Kelola Pelaksanaan Pencatatan Sipil Skala Provinsi (Dokumen)</p>	1.00			1.00	100.548.000,00	(BANTEN)	PENDAPATAN ASLI DAERAH (PAD)	Memperkuat Stabilitas Polhukhankam dan Transformasi Pelayanan Publik		1.00	100.548.000,00	Dinas Pemberdayaan Perempuan, Perlindungan Anak, Kependudukan dan Keluarga Berencana	
	2.12.03.1.02	Penyelenggaraan Pencatatan Sipil di Provinsi					100.000	142.162.000,00				Meningkatkan Kualitas Reformasi Birokrasi dan Tata Kelola Pemerintahan	Perangkat Daerah Provinsi, Perangkat Daerah Kab/kota, dan Stakeholder		142.162.000,00	Dinas Pemberdayaan Perempuan, Perlindungan Anak, Kependudukan dan Keluarga Berencana
	2.12.03.1.02.0001	Fasilitasi terkait Pencatatan Sipil	<p>Persentase Ketercapaian Kegiatan Penyelenggaraan Pencatatan Sipil di Provinsi (%)</p> <p>Jumlah Laporan Hasil Fasilitasi Pencatatan Sipil (Laporan)</p>	4.00			4.00	142.162.000,00	(BANTEN)	PENDAPATAN ASLI DAERAH (PAD)	Memperkuat Stabilitas Polhukhankam dan Transformasi Pelayanan Publik		4.00	142.162.000,00	Dinas Pemberdayaan Perempuan, Perlindungan Anak, Kependudukan dan Keluarga Berencana	

NO	KODE	URUSAN/BIDANG URUSAN/PROGRAM/KEGIATAN/ SUB KEGIATAN	INDIKATOR PROGRAM/KEGIATAN/SUB KEGIATAN	Target Akhir Periode RPJMD	REALISASI CAPAIAN RKPD TAHUN 2022	PRAKIRAAN CAPAIAN TARGET RKPD TAHUN 2023	CAPAIAN KINERJA DAN KERANGKA PENDANAAN						KELOMPOK SASARAN	PRAKIRAAN MAJU RENCANA TAHUN 2025		PERANGKAT DAERAH PENANGGUNG JAWAB	
							TARGET 2024	PAGU INDIKATIF (Rp)	LOKASI	SUMBER DANA	NASIONAL	DAERAH		TARGET	PAGU INDIKATIF (Rp)		
1	2.12.03.1.03	Pemberian Konsultasi Penyelenggaraan Pencatatan Sipil	Persentase Ketercapaian Kegiatan Pemberian Konsultasi Penyelenggaraan Pencatatan Sipil (%)	5	6	7	8	9	10	11	12	13	14	15	16	17	Dinas Pemberdayaan Perempuan, Perlindungan Anak, Kependudukan dan Keluarga Berencana
	2.12.03.1.03.0001	Pembinaan dan Pengawasan terkait Pencatatan Sipil	Jumlah Laporan Pembinaan dan Pengawasan Terkait Pencatatan Sipil (Laporan)		1.00	1.00	1.00	38.246.000,00	(BANTEN)	PENDAPATAN ASLI DAERAH (PAD)	Memperkuat Stabilitas Polihukhankam dan Transformasi Pelayanan Publik	Meningkatkan Kualitas Reformasi Birokrasi dan Tata Kelola Pemerintahan		1.00	38.246.000,00		Dinas Pemberdayaan Perempuan, Perlindungan Anak, Kependudukan dan Keluarga Berencana
3.	2.12.04	PROGRAM PENGELOLAAN INFORMASI ADMINISTRASI KEPENDUDUKAN	Persentase Cakupan Organisasi Perangkat Daerah Provinsi yang Memanfaatkan Data Kependudukan (%)				24.390	190.162.200,00				Meningkatkan Kualitas Reformasi Birokrasi dan Tata Kelola Pemerintahan			190.162.200,00		Dinas Pemberdayaan Perempuan, Perlindungan Anak, Kependudukan dan Keluarga Berencana
	2.12.04.1.02	Penyelenggaraan Pengelolaan Informasi Administrasi Kependudukan Provinsi	Persentase Ketercapaian Kegiatan Penyelenggaraan Pengelolaan Informasi Administrasi Kependudukan Provinsi (%)				100.000	27.096.000,00	(BANTEN)			Meningkatkan Kualitas Reformasi Birokrasi dan Tata Kelola Pemerintahan		100	27.096.000,00		Dinas Pemberdayaan Perempuan, Perlindungan Anak, Kependudukan dan Keluarga Berencana
	2.12.04.1.02.0002	Sosialisasi terkait Pengelolaan Informasi Administrasi Kependudukan	Jumlah Laporan Hasil Sosialisasi Penyelenggaraan Urusan Administrasi Kependudukan (Laporan)		0.00	1.00	1.00	16.298.000,00	(BANTEN)	PENDAPATAN ASLI DAERAH (PAD)	Memperkuat Stabilitas Polihukhankam dan Transformasi Pelayanan Publik	Perangkat Daerah Provinsi, Perangkat Daerah Kab/kota, dan Stakeholder	1.00	16.298.000,00		Dinas Pemberdayaan Perempuan, Perlindungan Anak, Kependudukan dan Keluarga Berencana	
	2.12.04.1.02.0005	Penyelenggaraan Pemanfaatan Data Kependudukan	Jumlah Dokumen Hasil pemanfaatan data Kependudukan (Dokumen)		1.00	2.00	2.00	10.798.000,00	(BANTEN)	PENDAPATAN ASLI DAERAH (PAD)	Memperkuat Stabilitas Polihukhankam dan Transformasi Pelayanan Publik	Perangkat Daerah Provinsi, Perangkat Daerah Kab/kota, dan Stakeholder	2.00	10.798.000,00		Dinas Pemberdayaan Perempuan, Perlindungan Anak, Kependudukan dan Keluarga Berencana	

NO	KODE	URUSAN/BIDANG URUSAN/PROGRAM/KEGIATAN/ SUB KEGIATAN	INDIKATOR PROGRAM/KEGIATAN/SUB KEGIATAN	Target Akhir Periode RPJMD	REALISASI CAPAIAN RKPD TAHUN 2022	PRAKIRAAN CAPAIAN TARGET RKPD TAHUN 2023	CAPAIAN KINERJA DAN KERANGKA PENDANAAN						KELOMPOK SASARAN	PRAKIRAAN MAJU RENCANA TAHUN 2025		PERANGKAT DAERAH PENANGGUNG JAWAB	
							TARGET 2024	PAGU INDIKATIF (Rp)	LOKASI	SUMBER DANA	NASIONAL	DAERAH		TARGET	PAGU INDIKATIF (Rp)		
1	2.12.04.1.03	Pembinaan dan Pengawasan Pengelolaan Informasi Administrasi Kependudukan Provinsi	Persentase Ketercapaian Kegiatan Pembinaan dan Pengawasan Pengelolaan Informasi Administrasi Kependudukan Provinsi (%)	5	0.00	7	8	9	10	11	12	13	14	15	16	17	Dinas Pemberdayaan Perempuan, Perlindungan Anak, Kependudukan dan Keluarga Berencana
	2.12.04.1.03.0001	Pembinaan dan Pengawasan terkait Pengelolaan Informasi Administrasi Kependudukan	Jumlah Laporan Hasil Pembinaan dan Pengawasan terkait Pengelolaan Informasi Administrasi Kependudukan (Laporan)		0.00	1.00	100.000	(BANTEN)	(BANTEN)	PENDAPATAN ASLI DAERAH (PAD)	Memperkuat Stabilitas Polhukhankam dan Transformasi Pelayanan Publik	Meningkatkan Kualitas Reformasi Birokrasi dan Tata Kelola Pemerintahan	Perangkat Daerah Provinsi, Perangkat Daerah Kab/kota, dan Stakeholder	1.00	163.066.200,00		Dinas Pemberdayaan Perempuan, Perlindungan Anak, Kependudukan dan Keluarga Berencana
4	2.12.05	PROGRAM PENGELOLAAN PROFIL KEPENDUDUKAN	Persentase Cakupan Database Kependudukan (%)				100.000	55.667.000,00				Meningkatkan Kualitas Reformasi Birokrasi dan Tata Kelola Pemerintahan			55.667.000,00		Dinas Pemberdayaan Perempuan, Perlindungan Anak, Kependudukan dan Keluarga Berencana
	2.12.05.1.01	Penyediaan Profil Kependudukan	Persentase Ketercapaian Kegiatan Penyediaan Profil Kependudukan (Aduan)				100.000	55.667.000,00	(BANTEN)			Meningkatkan Kualitas Reformasi Birokrasi dan Tata Kelola Pemerintahan		100			Dinas Pemberdayaan Perempuan, Perlindungan Anak, Kependudukan dan Keluarga Berencana
	2.12.05.1.01.0001	Penyediaan Data Kependudukan Provinsi	Jumlah Dokumen data kependudukan Provinsi yang tersedia (Dokumen)		2.00	1.00	1.00	26.468.000,00	(BANTEN)	PENDAPATAN ASLI DAERAH (PAD)	Memperkuat Stabilitas Polhukhankam dan Transformasi Pelayanan Publik	Perangkat Daerah Provinsi, Perangkat Daerah Kab/kota, dan Stakeholder	1.00	26.468.000,00		Dinas Pemberdayaan Perempuan, Perlindungan Anak, Kependudukan dan Keluarga Berencana	
	2.12.05.1.01.0002	Penyusunan Profil Data Perkembangan dan Proyeksi kependudukan serta Kebutuhan yang lain	Jumlah Dokumen Profil Data Perkembangan dan Proyeksi Kependudukan Serta Kebutuhan Lain yang tersusun (Dokumen)		0.00	2.00	2.00	29.199.000,00	(BANTEN)	PENDAPATAN ASLI DAERAH (PAD)	Memperkuat Stabilitas Polhukhankam dan Transformasi Pelayanan Publik	Perangkat Daerah/Pro vinsi, Perangkat/Daer ah Kab/kota, dan Stakeholder	2.00	29.199.000,00		Dinas Pemberdayaan Perempuan, Perlindungan Anak, Kependudukan dan Keluarga Berencana	
2.14		URUSAN PEMERINTAHAN BIDANG PENGENDALIAN PENDUDUK DAN KELUARGA BERENCANA					1.332.137.000,00	1.332.137.000,00							1.332.137.000,00		

NO	KODE	URUSAN/BIDANG URUSAN/PROGRAM/KEGIATAN/ SUB KEGIATAN	INDIKATOR PROGRAM/KEGIATAN/SUB KEGIATAN	Target Akhir Periode RPJMD	REALISASI CAPAIAN RKPD TAHUN 2022	PRAKIRAAN CAPAIAN TARGET RKPD TAHUN 2023	CAPAIAN KINERJA DAN KERANGKA PENDANAAN						KELOMPOK SASARAN	PRAKIRAAN MAJU RENCANA TAHUN 2025		PERANGKAT DAERAH PENANGGUNG JAWAB	
							TARGET 2024	PAGU INDIKATIF (Rp)	LOKASI	SUMBER DANA	NASIONAL	DAERAH		TARGET	PAGU INDIKATIF (Rp)		
1	2.14.02	PROGRAM PENGENDALIAN PENDUDUK		5	6	7	8	9	10	11	12	13	14	15	16	17	Dinas Pemberdayaan Perempuan, Perlindungan Anak, Kependudukan dan Keluarga Berencana
	2.14.02.1.01	Pemaduan dan Sinkronisasi Kebijakan Pemerintah Pusat dengan Pemerintah Daerah Provinsi dalam rangka Pengendalian Kuantitas Penduduk	<i>Median kawin pertama perempuan pada kelompok umur 10-49 tahun (Tahun)</i>				22.100	300.000.000,00				Meningkatkan Kualitas dan Daya Saing SDM		15	332.137.000,00		
	2.14.02.1.01.0003	Advokasi dan Sosialisasi GDPK	<i>Persentase Ketercapaian Kegiatan Pemaduan dan Sinkronisasi Kebijakan Pemerintah Pusat dengan Pemerintah Daerah Provinsi dalam rangka Pengendalian Kuantitas Penduduk (%)</i>		1.00	1.00	1.00	281.837.000,00	(BANTEN)			Meningkatkan Kualitas dan Daya Saing SDM		100	313.974.000,00		Dinas Pemberdayaan Perempuan, Perlindungan Anak, Kependudukan dan Keluarga Berencana
	2.14.02.1.01.0007	Advokasi dan Sosialisasi Pelaksanaan Pendidikan Kependudukan Jalur Formal di Satuan Pendidikan, Jalur SLTA-MA, Jalur Nonformal dan Informal Pada Ormas Pengelola Kelompok Kegiatan Masyarakat	<i>Jumlah Laporan Pelaksanaan Advokasi dan Sosialisasi GDPK (Laporan)</i>		1.00	1.00	1.00	18.093.000,00	(BANTEN)	PENDAPATAN ASLI DAERAH (PAD)	Meningkatkan Sumber Daya Manusia Berkualitas dan Berdaya Saing			1.00	18.093.000,00		Dinas Pemberdayaan Perempuan, Perlindungan Anak, Kependudukan dan Keluarga Berencana
	2.14.02.1.01.0009	Penyusunan Kajian Dampak Kependudukan Beserta Model Solusi Strategis Sebagai Peringatan Dini Dampak Kependudukan kepada Pemangku Kepentingan	<i>Jumlah Dokumen Hasil Advokasi dan Sosialisasi Pelaksanaan Pendidikan Kependudukan Jalur Formal di Satuan Pendidikan Jenjang SLTA-MA, Jalur Nonformal dan Informal Pada Ormas Pengelola Kelompok Kegiatan Masyarakat (Dokumen)</i>		0.00	0.00	1.00	139.558.000,00	(BANTEN)	PENDAPATAN ASLI DAERAH (PAD)	Meningkatkan Sumber Daya Manusia Berkualitas dan Berdaya Saing			1.00	139.558.000,00		Dinas Pemberdayaan Perempuan, Perlindungan Anak, Kependudukan dan Keluarga Berencana
	2.14.02.1.01.0010	Advokasi dan Sosialisasi tentang Pemanfaatan Kajian Dampak Kependudukan Beserta Model Solusi Strategis Sebagai Peringatan Dini Dampak Kependudukan kepada Pemangku Kepentingan	<i>Jumlah Kajian Dampak Kependudukan Beserta Model Solusi Strategis Sebagai Peringatan Dini Dampak Kependudukan kepada Pemangku Kepentingan (Dokumen)</i>		1.00	1.00	1.00	70.597.000,00	(BANTEN)	PENDAPATAN ASLI DAERAH (PAD)	Meningkatkan Sumber Daya Manusia Berkualitas dan Berdaya Saing			1.00	70.597.000,00		Dinas Pemberdayaan Perempuan, Perlindungan Anak, Kependudukan dan Keluarga Berencana

NO	KODE	URUSAN/BIDANG URUSAN/PROGRAM/KEGIATAN/ SUB KEGIATAN	INDIKATOR PROGRAM/KEGIATAN/SUB KEGIATAN	Target Akhir Periode RPJMD	REALISASI CAPAIAN RKPD TAHUN 2022	PRAKIRAAN CAPAIAN TARGET RKPD TAHUN 2023	CAPAIAN KINERJA DAN KERANGKA PENDANAAN						KELOMPOK SASARAN	PRAKIRAAN MAJU RENCANA TAHUN 2025		PERANGKAT DAERAH PENANGGUNG JAWAB
							TARGET 2024	PAGU INDIKATIF (Rp)	LOKASI	SUMBER DANA	NASIONAL	DAERAH		TARGET	PAGU INDIKATIF (Rp)	
1	2	3	4	5	6	7	8	9	10	11	12	13	14	15	16	17
	2.14.02.1.01.0012	Pembinaan dan Pengawasan Penyelenggaraan Pencatatan dan Pelaporan	Jumlah Dokumen Hasil Advokasi dan Sosialisasi tentang Pemanfaatan Kajian Dampak Kependudukan Berseri Model Solusi Strategis Sebagai Peringatan Dini Dampak Kependudukan kepada Pemangku Kepentingan (Dokumen)	0.00	0.00	1	1	17.863.000,00	(BANTEN)	PENDAPATAN ASLI DAERAH (PAD)	Meningkatkan Sumber Daya Manusia Berkualitas dan Berdaya Saing		Perangkat Daerah Provinsi, Perangkat Daerah Kab/kota, dan Stakeholder	1	17.863.000,00	Dinas Pemberdayaan Perempuan, Perlindungan Anak, Kependudukan dan Keluarga Berencana
	2.14.02.1.01.0015	Advokasi dan Sosialisasi Pembentukan Rumah Data Kependudukan di Kampung KB Untuk Memperkuat Integrasi Program Bangga Kencana dan Sektor Lain	Jumlah Laporan Hasil Pembinaan dan Pengawasan Penyelenggaraan Pencatatan dan Pelaporan (Laporan)	0.00	0.00	1	1.00	17.863.000,00	(BANTEN)	PENDAPATAN ASLI DAERAH (PAD)	Meningkatkan Sumber Daya Manusia Berkualitas dan Berdaya Saing		Perangkat Daerah Provinsi, Perangkat Daerah Kab/kota, dan Stakeholder	1	17.863.000,00	Dinas Pemberdayaan Perempuan, Perlindungan Anak, Kependudukan dan Keluarga Berencana
	2.14.02.1.02	Pemetaan Perkiraan Pengendalian Penduduk Cakupan Daerah Provinsi	Jumlah Advokasi dan Sosialisasi Pembentukan Rumah Data Kependudukan di Kampung KB Untuk Memperkuat Integrasi Program Pembangunan Keluarga, Kependudukan, dan Keluarga Berencana (Bangga Kencana) dan Sektor Lain (Daerah)	100.000			100.000	18.163.000,00	(BANTEN)			Meningkatkan Kualitas dan Daya Saing SDM		100	18.163.000,00	Dinas Pemberdayaan Perempuan, Perlindungan Anak, Kependudukan dan Keluarga Berencana
	2.14.02.1.02.0008	Pemetaan Program Pembangunan Keluarga, Kependudukan, dan Keluarga Berencana (Bangga Kencana)	Persentase Ketercapaian Kegiatan Pemetaan Perkiraan Pengendalian Penduduk Cakupan Daerah Provinsi (%)	0.00	0.00	1.00	1.00	18.163.000,00	(BANTEN)	PENDAPATAN ASLI DAERAH (PAD)	Meningkatkan Sumber Daya Manusia Berkualitas dan Berdaya Saing		Perangkat Daerah Provinsi, Perangkat Daerah Kab/kota, dan Stakeholder	1.00	18.163.000,00	Dinas Pemberdayaan Perempuan, Perlindungan Anak, Kependudukan dan Keluarga Berencana
2.	2.14.03	PROGRAM PEMBINAAN KELUARGA BERENCANA (KB)	Angka prevalensi kontrasepsi modern/ Modern Contraceptive (mCPR) (%)				61.390	300.000.000,00				Meningkatkan Kualitas dan Daya Saing SDM			300.000.000,00	Dinas Pemberdayaan Perempuan, Perlindungan Anak, Kependudukan dan Keluarga Berencana

NO	KODE	URUSAN/BIDANG URUSAN/PROGRAM/KEGIATAN/ SUB KEGIATAN	INDIKATOR PROGRAM/KEGIATAN/SUB KEGIATAN	Target Akhir Periode RPJMD	REALISASI CAPAIAN RKPD TAHUN 2022	PRAKIRAAN CAPAIAN TARGET RKPD TAHUN 2023	CAPAIAN KINERJA DAN KERANGKA PENDANAAN						KELOMPOK SASARAN	PRAKIRAAN MAJU RENCANA TAHUN 2025		PERANGKAT DAERAH PENANGGUNG JAWAB
							TARGET 2024	PAGU INDIKATIF (Rp)	LOKASI	SUMBER DANA	NASIONAL	PRIORITAS DAERAH		TARGET	PAGU INDIKATIF (Rp)	
1	2	2.14.03.1.01	3	5	6	7	8	9	10	11	12	13	14	15	16	17
		Pengembangan Desain Program, Pengelolaan dan Pelaksanaan Advokasi, Komunikasi, Informasi dan Edukasi (KIE) Pengendalian Penduduk dan Keluarga Berencana (KB) Sesuai Kearifan Budaya Lokal	Persentase Ketercapaian Kegiatan Pengembangan Desain Program, Pengelolaan dan Pelaksanaan Advokasi, Komunikasi, Informasi dan Edukasi (KIE) Pengendalian Penduduk dan Keluarga Berencana (KB) Sesuai Kearifan Budaya Lokal (%)	100.000			153.485.300,00	(BANTEN)	PENDAPATAN ASLI DAERAH (PAD)	Meningkatkan Sumber Daya Manusia Berkualitas dan Berdaya Saing	Meningkatkan Kualitas dan Daya Saing SDM				153.485.300,00	Dinas Pemberdayaan Perempuan, Perlindungan Anak, Kependudukan dan Keluarga Berencana
		2.14.03.1.01.0009	Penurunan Kehamilan yang tidak diinginkan		0.00	0.00	37.074.900,00	(BANTEN)	PENDAPATAN ASLI DAERAH (PAD)	Jumlah Promosi Kehamilan yang tidak diinginkan (Daerah)			Masyarakat	8.00	37.074.900,00	Dinas Pemberdayaan Perempuan, Perlindungan Anak Kependudukan dan Keluarga Berencana
		2.14.03.1.01.0011	Penggunaan Media Massa Cetak dan Elektronik Serta Media Luar Ruang untuk Advokasi, Promosi dan KIE Program Bangga Kencana Sesuai Kearifan Budaya Lokal		0.00	1.00	44.055.600,00	(BANTEN)	PENDAPATAN ASLI DAERAH (PAD)	Jumlah Laporan Penggunaan Media Massa Cetak dan Elektronik Serta Media Luar Ruang untuk Advokasi, Promosi dan KIE Program Pembangunan Keluarga, Kependudukan, dan Keluarga Berencana (Bangga Kencana) Sesuai Kearifan Budaya Lokal (Laporan)			masyarakat	1.00	44.055.600,00	Dinas Pemberdayaan Perempuan, Perlindungan Anak, Kependudukan dan Keluarga Berencana
		2.14.03.1.01.0012	Pelaksanaan Advokasi dan KIE Program Bangga Kencana Melalui Mitra Kerja		1.00	2.00	69.821.600,00	(BANTEN)	PENDAPATAN ASLI DAERAH (PAD)	Jumlah Dokumen Hasil Advokasi dan KIE Program Bangga Kencana Melalui Mitra Kerja (Daerah)			Aparatur Kab Kota dan Stake Holder	2.00	69.821.600,00	Dinas Pemberdayaan Perempuan, Perlindungan Anak, Kependudukan dan Keluarga Berencana
		2.14.03.1.01.0013	Pengembangan dan Penyediaan Materi dan Sarana Promosi, Komunikasi, Informasi dan Edukasi (KIE) Pengendalian Penduduk, Keluarga Berencana dan Pembangunan Keluarga Sesuai Kearifan Budaya Lokal		0.00	1.00	2.533.200,00	(BANTEN)	PENDAPATAN ASLI DAERAH (PAD)	Jumlah Materi dan Sarana Promosi, Komunikasi, Informasi dan Edukasi (KIE) Program Bangga Kencana Sesuai Kearifan Budaya Lokal yang dikembangkan/disediakan. (Dokumen)			masyarakat	1.00	2.533.200,00	Dinas Pemberdayaan Perempuan, Perlindungan Anak, Kependudukan dan Keluarga Berencana
		2.14.03.1.02	Pemberdayaan dan Peningkatan Peran serta Organisasi Masyarakat Tingkat Daerah Provinsi dalam Pengelolaan Pelayanan dan Pembinaan Kesetaraan Ber-KB				146.514.700,00	(BANTEN)	PENDAPATAN ASLI DAERAH (PAD)						146.514.700,00	Dinas Pemberdayaan Perempuan, Perlindungan Anak Kependudukan dan Keluarga Berencana

NO	KODE	URUSAN/PROGRAM/KEGIATAN/ SUB KEGIATAN	URUSAN/PROGRAM/KEGIATAN/ SUB KEGIATAN	INDIKATOR PROGRAM/KEGIATAN/SUB KEGIATAN	Target Akhir Periode RPJMD	REALISASI CAPAIAN RKPD TAHUN 2022	PRAKIRAAN CAPAIAN TARGET RKPJ TAHUN 2023	CAPAIAN KINERJA DAN KERANGKA PENDANAAN						KELOMPOK SASARAN	PRAKIRAAN MAJU RENCANA TAHUN 2025		PERANGKAT DAERAH PENANGGUNG JAWAB
								TARGET 2024	PAGU INDIKATIF (Rp)	LOKASI	SUMBER DANA	NASIONAL	PRIORITAS DAERAH		TARGET	PAGU INDIKATIF (Rp)	
1	2		3	4	5	6	7	8	9	10	11	12	13	14	15	16	17
	2.14.03.1.02.0001	Pengembangan Strategi Operasional dalam rangka Pemberdayaan dan Peningkatan Peran Serta Organisasi dalam Pelayanan dan Pembinaan Kesetiaan Ber-KB		Persentase Ketercapaian Kegiatan Pemberdayaan dan Peningkatan Peran serta Organisasi Kemasyarakatan Tingkat Daerah Provinsi dalam Pengelolaan Pelayanan dan Pembinaan Kesetiaan Ber-KB (%)				100.000	36.893.500.00			Meningkatkan Sumber Daya Manusia Berkualitas dan Berdaya Saing				36.893.500,00	Dinas Pemberdayaan Perempuan, Perlindungan Anak, Kependudukan dan Keluarga Berencana
	2.14.03.1.02.0002	Peningkatan Peran Serta dan Kerja Sama Organisasi Kemasyarakatan dalam Pelayanan dan Pembinaan Kesetiaan Ber-KB		Jumlah Dokumen Hasil Pengembangan Strategi Operasional dalam Rangka Pemberdayaan dan Peningkatan Peran Serta Organisasi Kemasyarakatan Dalam Pelayanan dan Pembinaan Kesetiaan Ber-KB (Dokumen)	1.00	0.00	1.00	1.00	43.505.000.00	(BANTEN)	PENDAPATAN ASLI DAERAH (PAD)	Meningkatkan Sumber Daya Manusia Berkualitas dan Berdaya Saing		perangkat daerah Kab/Kota dan stake holder	1.00	43.505.000,00	Dinas Pemberdayaan Perempuan, Perlindungan Anak, Kependudukan dan Keluarga Berencana
	2.14.03.1.02.0004	Pengembangan dan Penguatan Jejaring Kemitraan dalam Program Bangsa Kencana		Jumlah Organisasi yang Mengikuti Peningkatan Peran Serta dan Kerja Sama Organisasi Kemasyarakatan dalam Pelayanan dan Pembinaan Kesetiaan Ber-KB (Organisasi)	10.00	0.00	10.00	10.00	66.116.200.00	(BANTEN)	PENDAPATAN ASLI DAERAH (PAD)	Meningkatkan Sumber Daya Manusia Berkualitas dan Berdaya Saing		perangkat daerah Kab/Kota dan stake holder	10.00	66.116.200,00	Dinas Pemberdayaan Perempuan, Perlindungan Anak, Kependudukan dan Keluarga Berencana
3.	2.14.04	PROGRAM PEMBERDAYAAN DAN PENINGKATAN KELUARGA SEJAHTERA (KS)		Jumlah Organisasi yang Mengikuti Pengembangan dan Penguatan Jejaring Kemitraan dalam Program Pembangunan Keluarga, Kependudukan, dan Keluarga Berencana (Bangga Kencana) (Organisasi)	10.00	0.00	10.00	10.00	700.000.000.00				Meningkatkan Kualitas dan Daya Saing SDM			700.000.000,00	Dinas Pemberdayaan Perempuan, Perlindungan Anak, Kependudukan dan Keluarga Berencana
	2.14.04.1.01	Pengelolaan Pelaksanaan Desain Program Pembangunan Keluarga Melalui Pembinaan Ketahanan dan Kesejahteraan Keluarga		Angka Kelahiran Remaja Umur 15-19 Tahun (Specific Fertility Rate/ASFR) (Miliar)	9.000			9.000	528.000.000.00				Meningkatkan Kualitas dan Daya Saing SDM			528.000.000,00	Dinas Pemberdayaan Perempuan, Perlindungan Anak, Kependudukan dan Keluarga Berencana

NO	KODE	URUSAN/BIDANG URUSAN/PROGRAM/KEGIATAN/ SUB KEGIATAN	INDIKATOR PROGRAM/KEGIATAN/SUB KEGIATAN	Target Akhir Periode RPJMD	REALISASI CAPAIAN RKPD TAHUN 2022	PRAKIRAAN CAPAIAN TARGET RKPD TAHUN 2023	CAPAIAN KINERJA DAN KERANGKA PENDANAAN						KELOMPOK SASARAN	PRAKIRAAN MAJU RENCANA TAHUN 2025		PERANGKAT DAERAH PENANGGUNG JAWAB
							TARGET 2024	PAGU INDIKATIF (Rp)	LOKASI	SUMBER DANA	NASIONAL	PRIORITAS DAERAH		TARGET	PAGU INDIKATIF (Rp)	
1	2	2.14.04.1.01.0003	Pembinaan Ketahanan dan Kesejahteraan Keluarga	5	1.00	1.00	8	27.000.000,00	(BANTEN)	PENDAPATAN ASLI DAERAH (PAD)	Meningkatkan Sumber Daya Manusia Berkualitas dan Berdaya Saing	13	15	16	17	Dinas Pemberdayaan Perempuan, Perlindungan Anak, Kependudukan dan Keluarga Berencana
		2.14.04.1.01.0009	Penyediaan Kebijakan dalam rangka Penyiapan Pengasuhan 1000 Hari Pertama Kelahiran (HPK) (Dokumen)		1.00	0.00	1	75.329.200,00	(BANTEN)	PENDAPATAN ASLI DAERAH (PAD)	Meningkatkan Sumber Daya Manusia Berkualitas dan Berdaya Saing		1	75.329.200,00		Dinas Pemberdayaan Perempuan, Perlindungan Anak, Kependudukan dan Keluarga Berencana
		2.14.04.1.01.0017	Pelaksanaan Fasilitas, Pembimbingan, Pengembangan, dan Penguatan Penyiapan Pengasuhan 1000 HPK		0.00	0.00	1	403.670.800,00	(BANTEN)	PENDAPATAN ASLI DAERAH (PAD)	Meningkatkan Sumber Daya Manusia Berkualitas dan Berdaya Saing		1	403.670.800,00		Dinas Pemberdayaan Perempuan, Perlindungan Anak, Kependudukan dan Keluarga Berencana
		2.14.04.1.01.0019	Sosialisasi dan Pembinaan Remaja tentang Generasi Berencana		0.00	0.00	1	22.000.000,00	(BANTEN)	PENDAPATAN ASLI DAERAH (PAD)	Meningkatkan Sumber Daya Manusia Berkualitas dan Berdaya Saing		1	22.000.000,00		Dinas Pemberdayaan Perempuan, Perlindungan Anak, Kependudukan dan Keluarga Berencana
		2.14.04.1.02	Pemberdayaan dan Peningkatan Peran serta Organisasi KeMasyarakatan Tingkat Daerah Provinsi dalam Pembangunan Keluarga Melalui Pembinaan Ketahanan dan Kesejahteraan Keluarga		8.00	1.00	100.000	172.000.000,00	(BANTEN)	PENDAPATAN ASLI DAERAH (PAD)	Meningkatkan Kualitas dan Daya Saing SDM			172.000.000,00		Dinas Pemberdayaan Perempuan, Perlindungan Anak, Kependudukan dan Keluarga Berencana
		2.14.04.1.02.0007	Fasilitas kegiatan pemberdayaan Ekonomi Keluarga di tingkat provinsi dan kabupaten/kota		1.00	1.00	1.00	150.000.000,00	(Kp3b, KOTA SERANG)	PENDAPATAN ASLI DAERAH (PAD)	Meningkatkan Sumber Daya Manusia Berkualitas dan Berdaya Saing		1.00	150.000.000,00		Dinas Pemberdayaan Perempuan, Perlindungan Anak, Kependudukan dan Keluarga Berencana

NO	KODE	URUSAN/BIDANG URUSAN/PROGRAM/KEGIATAN/ SUB KEGIATAN	INDIKATOR PROGRAM/KEGIATAN/SUB KEGIATAN	Target Akhir Periode RPJMD	REALISASI CAPAIAN RKPD TAHUN 2022	PRAKIRAAN CAPAIAN TARGET RKPD TAHUN 2023	CAPAIAN KINERJA DAN KERANGKA PENDANAAN						PRAKIRAAN MAJU RENCANA TAHUN 2025		PERANGKAT DAERAH PENANGGUNG JAWAB			
							TARGET 2024	PAGU INDIKATIF (Rp)	LOKASI	SUMBER DANA	NASIONAL	PRIORITAS DAERAH	KELOMPOK SASARAN	TARGET		PAGU INDIKATIF (Rp)		
1	2	2.14.04.1.02.0008	Peningkatan Kapasitas Mitra dan Organisasi Kemasyarakatan dalam Pengelolaan Program Ketahanan Keluarga Melalui Bina Keluarga Balita (BKB), Bina Keluarga Remaja (BKR), Bina Keluarga Lansia (BKL), Usaha Peningkatan Pendapatan Keluarga Akseptor (UPPKA) dan Pemberdayaan Ekonomi Keluarga	5	10.00	10.00	18.00	22.000.000,00	(8 kabpateni/kota, BANTEN)	PENDAPATAN ASLI DAERAH (PAD)	Meningkatkan Sumber Daya Manusia Berkualitas dan Berdaya Saing	12	13	14	15	16	17	Dinas Pemberdayaan Perempuan, Perlindungan Anak, Kependudukan dan Keluarga Berencana
	2.08	URUSAN PEMERINTAHAN BIDANG PEMBERDAYAAN PEREMPUAN DAN PERLINDUNGAN ANAK	Jumlah Mitra dan Organisasi Kemasyarakatan yang mendapatkan peningkatan kapasitas dalam Pengelolaan Program Ketahanan Keluarga Melalui Bina Keluarga Balita (BKB), Bina Keluarga Remaja (BKR), Bina Keluarga Lansia (BKL), Usaha Peningkatan Pendapatan Keluarga Akseptor (UPPKA) dan Pemberdayaan Ekonomi Keluarga (Organisasi)					1.000.000.000,00								1.175.000.000,00		
1.	2.08.01	PROGRAM PENUNJANG URUSAN PEMERINTAHAN DAERAH PROVINSI	Persentase Ketercapaian dari Seluruh Kegiatan pada Program Penunjang Urusan Pemerintahan Daerah Provinsi (%)	100.000				500.000.000,00								500.000.000,00		UPTD Perlindungan Perempuan dan Anak
	2.08.01.1.03	Administrasi Barang Milik Daerah pada Perangkat Daerah	Persentase Ketercapaian Kegiatan Administrasi Barang Milik Daerah pada Perangkat Daerah (%)	100.000				2.444.400,00								2.444.400,00		UPTD Perlindungan Perempuan dan Anak
	2.08.01.1.03.0001	Penyusunan Perencanaan Kebutuhan Barang Milik Daerah SKPD	Jumlah Rencana Kebutuhan Barang Milik Daerah SKPD (Dokumen)	2.00	0.00	2.00	2.00	927.400,00	(KOTA SERANG)	PENDAPATAN ASLI DAERAH (PAD)						927.400,00	2.00	UPTD Perlindungan Perempuan dan Anak
	2.08.01.1.03.0005	Rekonsiliasi dan Penyusunan Laporan Barang Milik Daerah pada SKPD	Jumlah Laporan Rekonsiliasi dan Penyusunan Laporan Barang Milik Daerah pada SKPD (Laporan)	1.00	0.00	0.00	1.00	569.800,00	(KOTA SERANG)	PENDAPATAN ASLI DAERAH (PAD)						569.800,00	1.00	UPTD Perlindungan Perempuan dan Anak
	2.08.01.1.03.0006	Penatausahaan Barang Milik Daerah pada SKPD	Jumlah Laporan Penatausahaan Barang Milik Daerah pada SKPD (Laporan)	1.00	0.00	1.00	1.00	947.200,00	(KOTA SERANG)	PENDAPATAN ASLI DAERAH (PAD)						947.200,00	1.00	UPTD Perlindungan Perempuan dan Anak
	2.08.01.1.05	Administrasi Kepegawaian Perangkat Daerah						12.865.800,00								12.865.800,00		UPTD Perlindungan Perempuan dan Anak

NO	KODE	URUSAN/BIDANG URUSAN/PROGRAM/KEGIATAN/ SUB KEGIATAN	INDIKATOR PROGRAM/KEGIATAN/SUB KEGIATAN	Target Akhir Periode RPJMD	REALISASI CAPAIAN RKPD TAHUN 2022	PRAKIRAAN CAPAIAN TARGET RKPD TAHUN 2023	CAPAIAN KINERJA DAN KERANGKA PENDANAAN						PRAKIRAAN MAJU RENCANA TAHUN 2025		PERANGKAT DAERAH PENANGGUNG JAWAB	
							TARGET 2024	PAGU INDIKATIF (Rp)	LOKASI	SUMBER DANA	NASIONAL	PRIORITAS DAERAH	KELOMPOK SASARAN	TARGET		PAGU INDIKATIF (Rp)
1	2	3	4	5	6	7	8	9	10	11	12	13	14	15	16	17
	2.06.01.1.06.0009	Penyelenggaraan Rapat Koordinasi dan Konsultasi SKPD	Jumlah Laporan Fasilitas Kunjungan Tamu (Laporan)	0.00	12.00	1		30.322.000,00	(KOTA SERANG)	PENDAPATAN ASLI DAERAH (PAD)			Aparatur DP3AKKB	1		
	2.06.01.1.06.0010	Penatausahaan Rapat Koordinasi dan Konsultasi SKPD	Jumlah Laporan Penyelenggaraan Rapat Koordinasi dan Konsultasi SKPD (Laporan)	0.00	12.00	12.00	12.00	795.400,00	(KOTA SERANG)	PENDAPATAN ASLI DAERAH (PAD)			Aparatur DP3AKKB	12.00		UPTD Perlindungan Perempuan dan Anak
	2.06.01.1.07	Pengadaan Barang Milik Daerah Penunjang Urusan Pemerintahan Daerah	Jumlah Dokumen Penatausahaan Arsip Dinamis pada SKPD (Dokumen)	0.00	2.00	1		6.626.400,00	(KOTA SERANG)	PENDAPATAN ASLI DAERAH (PAD)			Aparatur DP3AKKB	1	6.626.400,00	UPTD Perlindungan Perempuan dan Anak
	2.06.01.1.07.0010	Pengadaan Sarana dan Prasarana Gedung Kantor atau Bangunan Lainnya	Persentase Ketercapaian Kegiatan Pengadaan Barang Milik Daerah Penunjang Urusan Pemerintahan Daerah (%)	0.00	38.00	100.000		3.951.000,00	(KOTA SERANG)	PENDAPATAN ASLI DAERAH (PAD)			Aparatur DP3AKKB	1	3.951.000,00	UPTD Perlindungan Perempuan dan Anak
	2.06.01.1.07.0011	Pengadaan Sarana dan Prasarana Pendukung Gedung Kantor atau Bangunan Lainnya	Jumlah Unit Sarana dan Prasarana Gedung Kantor atau Bangunan Lainnya yang Disediakan (Unit)	0.00	64.00	2		2.675.400,00	(KOTA SERANG)	PENDAPATAN ASLI DAERAH (PAD)			Aparatur DP3AKKB	3.00	2.675.400,00	UPTD Perlindungan Perempuan dan Anak
	2.06.01.1.08	Penyediaan Jasa Penunjang Urusan Pemerintahan Daerah	Persentase Ketercapaian Kegiatan Penyediaan Jasa Penunjang Urusan Pemerintahan Daerah (%)	100.000	100.000			297.826.700,00							297.826.700,00	UPTD Perlindungan Perempuan dan Anak
	2.06.01.1.08.0002	Penyediaan Jasa Komunikasi, Sumber Daya Air dan Listrik	Jumlah Laporan Penyediaan Jasa Komunikasi, Sumber Daya Air dan Listrik yang Disediakan (Laporan)	12.00	12.00	12.00	12.00	98.757.500,00	(KOTA SERANG)	PENDAPATAN ASLI DAERAH (PAD)			Aparatur DP3AKKB	12.00	98.757.500,00	UPTD Perlindungan Perempuan dan Anak
	2.06.01.1.08.0004	Penyediaan Jasa Pelayanan Umum Kantor	Jumlah Laporan Penyediaan Jasa Pelayanan Umum Kantor yang Disediakan (Laporan)	12.00	12.00	12.00	12.00	199.069.200,00	(KOTA SERANG)	PENDAPATAN ASLI DAERAH (PAD)			Aparatur DP3AKKB	12.00	199.069.200,00	UPTD Perlindungan Perempuan dan Anak
	2.06.01.1.09	Pemeliharaan Barang Milik Daerah Penunjang Urusan Pemerintahan Daerah						127.649.400,00							127.649.400,00	UPTD Perlindungan Perempuan dan Anak

NO	KODE	URUSAN/BIDANG URUSAN/PROGRAM/KEGIATAN/ SUB KEGIATAN	INDIKATOR PROGRAM/KEGIATAN/SUB KEGIATAN	Target Akhir Periode RPJMD	REALISASI CAPAIAN RKPD TAHUN 2022	PRAKIRAAN CAPAIAN TARGET RKPD TAHUN 2023	CAPAIAN KINERJA DAN KERANGKA PENDANAAN						KELOMPOK SASARAN	PRAKIRAAN MAJU RENCANA TAHUN 2025		PERANGKAT DAERAH PENANGGUNG JAWAB
							TARGET 2024	PAGU INDIKATIF (Rp)	LOKASI	SUMBER DANA	NASIONAL	DAERAH		TARGET	PAGU INDIKATIF (Rp)	
1	2	3	4	5	6	7	8	9	10	11	12	13	14	15	16	17
	2.08.01.1.09.0001	Penyediaan Jasa Pemeliharaan, Biaya Pemeliharaan dan Pajak Kendaraan Perorangan Dinas atau Kendaraan Dinas Jabatan	Persentase Ketercapaian Kegiatan Pemeliharaan Barang Milik Daerah Penunjang Urusan Pemerintahan Daerah (%)				100.000	74.102.200,00	(KOTA SERANG)	PENDAPATAN ASLI DAERAH (PAD)					74.102.200,00	UPTD Perlindungan Perempuan dan Anak
	2.08.01.1.09.0009	Pemeliharaan/Rehabilitasi Gedung Kantor dan Bangunan Lainnya	Jumlah Kendaraan Perorangan Dinas atau Kendaraan Dinas Jabatan yang Dipelihara dan Dibayarkan Pajaknya (Unit)		0.00	1.00	4	53.547.200,00	(KOTA SERANG)	PENDAPATAN ASLI DAERAH (PAD)			Aparatur DP3AKKB	4	53.547.200,00	UPTD Perlindungan Perempuan dan Anak
2.	2.08.03	PROGRAM PERLINDUNGAN PEREMPUAN	Jumlah Gedung Kantor dan Bangunan Lainnya yang Dipelihara/Direhabilitasi (Unit)		0.00	1.00	1.00	266.839.600,00	(KOTA SERANG)	PENDAPATAN ASLI DAERAH (PAD)			Aparatur DP3AKKB	1.00	266.839.600,00	UPTD Perlindungan Perempuan dan Anak
	2.08.03.1.02	Penyediaan Layanan Rujukan Lanjutan bagi Perempuan Korban Kekerasan yang memerlukan Koordinasi Tingkat Daerah Provinsi dan Lintas Daerah Kabupaten/Kota	Persentase cakupan perempuan korban kekerasan dan perilaku salah lainnya yang mendapatkan penanganan pengaduan oleh petugas terlatih di dalam unit pelayanan terpadu (%)				100.000	266.839.600,00					Meningkatkan Kualitas dan Daya Saing SDM			UPTD Perlindungan Perempuan dan Anak
	2.08.03.1.02.0001	Penyediaan Layanan Pengaduan Masyarakat bagi Perempuan Korban Kekerasan Tingkat Daerah Provinsi dan Lintas Daerah Kabupaten/Kota	Persentase Penyediaan Layanan Rujukan Lanjutan bagi Perempuan Korban Kekerasan yang memerlukan Koordinasi Tingkat Daerah Provinsi dan Lintas Daerah Kabupaten/Kota (%)				100.000	125.000.000,00	(BANTEN)	PENDAPATAN ASLI DAERAH (PAD)			Meningkatkan Sumber Daya Manusia Berkualitas dan Berdaya Saing		125.000.000,00	UPTD Perlindungan Perempuan dan Anak
	2.08.03.1.02.0002	Koordinasi dan Sinkronisasi Pelaksanaan Penyediaan Layanan Rujukan Lanjutan bagi Perempuan Korban Kekerasan Kewenangan Provinsi	Jumlah Perempuan Korban Kekerasan Tingkat Daerah Provinsi dan Lintas Daerah Kabupaten/Kota yang Mendapatkan Layanan Pengaduan Masyarakat (Orang)		0.00	12.00	40	141.839.600,00	(BANTEN)	PENDAPATAN ASLI DAERAH (PAD)			Meningkatkan Sumber Daya Manusia Berkualitas dan Berdaya Saing		141.839.600,00	UPTD Perlindungan Perempuan dan Anak
			Jumlah Layanan Tindak Lanjut Pengaduan yang Menelurkan Koordinasi dan Sinkronisasi bagi Perempuan Korban Kekerasan Kewenangan Provinsi (Layanan)		0.00	4.00	4.00		(BANTEN)	PENDAPATAN ASLI DAERAH (PAD)			Perangkat Daerah Provinsi, Perangkat Daerah Kabupaten/kota, dan Stakeholder	4.00		UPTD Perlindungan Perempuan dan Anak

NO	KODE	URUSAN/BIDANG URUSAN/PROGRAM/KEGIATAN/ SUB KEGIATAN	INDIKATOR PROGRAM/KEGIATAN/SUB KEGIATAN	Target Akhir Periode RPJMD	REALISASI CAPAIAN RKPD TAHUN 2022	PRAKIRAAN CAPAIAN TARGET RKPD TAHUN 2023	CAPAIAN KINERJA DAN KERANGKA PENDANAAN						KELOMPOK SASARAN	PRAKIRAAN MAJU RENCANA TAHUN 2025		PERANGKAT DAERAH PENANGGUNG JAWAB
							TARGET 2024	PAGU INDIKATIF (Rp)	LOKASI	SUMBER DANA	NASIONAL	PRIORITAS DAERAH		TARGET	PAGU INDIKATIF (Rp)	
1	2	3	4	5	6	7	8	9	10	11	12	13	14	15	16	17
3.	2.08.07	PROGRAM PERLINDUNGAN KHUSUS ANAK	Persentase cakupan anak korban kekerasan dan perilaku salah lainnya yang mendapatkan penanganan pengaduan oleh petugas terlatih di dalam unit pelayanan terpadu (%)	100.000			233.160.400,00					Meningkatkan Kualitas dan Daya Saing SDM			408.160.400,00	UPTD Perlindungan Perempuan dan Anak
	2.08.07.1.02	Penyediaan Layanan bagi Anak yang Memerlukan Perlindungan Khusus yang Memerlukan Koordinasi Tingkat Daerah Provinsi	Persentase Penyediaan Layanan bagi Anak yang Memerlukan Perlindungan Khusus yang Memerlukan Koordinasi Tingkat Daerah Provinsi (%)	100.000			233.160.400,00								408.160.400,00	UPTD Perlindungan Perempuan dan Anak
	2.08.07.1.02.0005	Penyediaan Layanan Pengaduan Masyarakat bagi Anak yang Memerlukan Perlindungan Khusus Kewenangan Provinsi	Jumlah AMPK yang mendapatkan layanan pengaduan Kewenangan Provinsi (Orang)	50.00	0.00	0.00	125.000.000,00		(BANTEN)	PENDAPATAN ASLI DAERAH (PAD)	Meningkatkan Sumber Daya Manusia Berkualitas dan Berdaya Saing		Perangkat Daerah Provinsi, Perangkat Daerah Kab/kota, dan Stakeholder	50.00	108.160.400,00	UPTD Perlindungan Perempuan dan Anak
	2.08.07.1.02.0006	Koordinasi Pelaksanaan Layanan AMPK Kewenangan Provinsi	Jumlah AMPK yang mendapatkan layanan Kewenangan Provinsi (Orang)	50	0.00	0.00	108.160.400,00		(8 Kabupaten/Kota, BANTEN)	PENDAPATAN ASLI DAERAH (PAD)	Meningkatkan Sumber Daya Manusia Berkualitas dan Berdaya Saing		Perangkat Daerah Provinsi, Perangkat Daerah Kab/kota, dan Stakeholder	50	300.000.000,00	UPTD Perlindungan Perempuan dan Anak
2.09		URUSAN PEMERINTAHAN BIDANG PANGAN					29.256.189.490,00								29.256.189.490,00	
1.	2.09.01	PROGRAM PENUNJANG URUSAN PEMERINTAHAN DAERAH PROVINSI	Persentase Ketercapaian dari Seluruh Kegiatan pada Program Penunjang Urusan Pemerintahan Daerah Provinsi (%)	100.000			20.626.189.490,00								21.981.648.597,00	Dinas Ketahanan Pangan
	2.09.01.1.01	Perencanaan, Penganggaran, dan Evaluasi Kinerja Perangkat Daerah	Persentase Ketercapaian Kegiatan Perencanaan, Penganggaran, dan Evaluasi Kinerja Perangkat Daerah (%)	100.000			260.000.000,00								302.500.000,00	Dinas Ketahanan Pangan
	2.09.01.1.01.0001	Penyusunan Dokumen Perencanaan Perangkat Daerah	Jumlah Dokumen Perencanaan Perangkat Daerah (Dokumen)	2.00	5	2.00	73.000.000,00		(Kec Curug Kota Serang, BANTEN)	PENDAPATAN ASLI DAERAH (PAD)			Aparatur Dinas Ketahanan Pangan Provinsi Banten	2.00	79.860.000,00	Dinas Ketahanan Pangan
	2.09.01.1.01.0002	Koordinasi dan Penyusunan Dokumen RKA- SKPD					12.000.000,00								14.520.000,00	Dinas Ketahanan Pangan

NO	KODE	URUSAN/BIDANG URUSAN/PROGRAM/KEGIATAN/ SUB KEGIATAN	INDIKATOR PROGRAM/KEGIATAN/SUB KEGIATAN	Target Akhir Periode RPJMD	REALISASI CAPAIAN RKPD TAHUN 2022	PRAKIRAAN CAPAIAN TARGET RKPD TAHUN 2023	CAPAIAN KINERJA DAN KERANGKA PENDANAAN						PRAKIRAAN MAJU RENCANA TAHUN 2025		PERANGKAT DAERAH PENANGGUNG JAWAB	
							TARGET 2024	PAGU INDIKATIF (Rp)	LOKASI	SUMBER DANA	NASIONAL	DAERAH	KELOMPOK SASARAN	TARGET		PAGU INDIKATIF (Rp)
1	2	3	4	5	6	7	8	9	10	11	12	13	14	15	16	17
	2.09.01.1.01.0003	Koordinasi dan Penyusunan Dokumen Perubahan RKA-SKPD	Jumlah Dokumen RKA-SKPD dan Laporan Hasil Koordinasi Penyusunan Dokumen RKA-SKPD (Dokumen)	1	2.00	2.00	2.00	12.000.000,00	(Kec Curug Kota Serang, BANTEN)	PENDAPATAN ASLI DAERAH (PAD)			Aparatur Dinas Ketahanan Pangan Provinsi Banten	2.00	14.520.000,00	Dinas Ketahanan Pangan
	2.09.01.1.01.0004	Koordinasi dan Penyusunan DPA-SKPD	Jumlah Dokumen Perubahan RKA-SKPD dan Laporan Hasil Koordinasi Penyusunan Dokumen Perubahan RKA-SKPD (Dokumen)	1	2.00	2.00	2.00	10.000.000,00	(Kec Curug Kota Serang, BANTEN)	PENDAPATAN ASLI DAERAH (PAD)			Aparatur Dinas Ketahanan Pangan Provinsi Banten	2.00	12.100.000,00	Dinas Ketahanan Pangan
	2.09.01.1.01.0005	Koordinasi dan Penyusunan Perubahan DPA- SKPD	Jumlah Dokumen RKA-SKPD dan Laporan Hasil Koordinasi Penyusunan Dokumen DPA-SKPD (Dokumen)	1	2.00	2.00	2.00	10.000.000,00	(Kec Curug Kota Serang, BANTEN)	PENDAPATAN ASLI DAERAH (PAD)			Aparatur Dinas Ketahanan Pangan Provinsi Banten	2.00	12.100.000,00	Dinas Ketahanan Pangan
	2.09.01.1.01.0006	Koordinasi dan Penyusunan Laporan Capaian Kinerja dan Ikhtisar Realisasi Kinerja SKPD	Jumlah Dokumen Perubahan DPA-SKPD dan Laporan Hasil Koordinasi Penyusunan Dokumen Perubahan DPA-SKPD (Dokumen)	1	2.00	2.00	2.00	85.000.000,00	(Kec curug Kota Serang, BANTEN)	PENDAPATAN ASLI DAERAH (PAD)			Aparatur Dinas Ketahanan Pangan Provinsi Banten	2.00	84.700.000,00	Dinas Ketahanan Pangan
	2.09.01.1.01.0007	Evaluasi Kinerja Perangkat Daerah	Jumlah Laporan Capaian Kinerja dan Ikhtisar Realisasi Kinerja SKPD dan Laporan Hasil Koordinasi Penyusunan Laporan Capaian Kinerja dan Ikhtisar Realisasi Kinerja SKPD (Laporan)	3	3.00	3.00	3.00	58.000.000,00	(Kec curug Kota Serang, BANTEN)	PENDAPATAN ASLI DAERAH (PAD)			Aparatur Dinas Ketahanan Pangan Provinsi Banten	3.00	84.700.000,00	Dinas Ketahanan Pangan
	2.09.01.1.02	Administrasi Keuangan Perangkat Daerah	Persentase Ketercapaian Kegiatan Administrasi Keuangan perangkat daerah (%)	100.000			100.000	17.443.000.000,00	(Kec Curug Kota Serang, BANTEN)	PENDAPATAN ASLI DAERAH (PAD)					18.499.546.000,00	Dinas Ketahanan Pangan
	2.09.01.1.02.0001	Penyediaan Gaji dan Tunjangan ASN	Jumlah Orang yang Menerima Gaji dan Tunjangan ASN (Orang/ Bulan)	60	60	60	60	16.995.000.000,00	(Kec Curug Kota Serang, BANTEN)	Dana Transfer Umum-Dana Alokasi Umum			Aparatur Dinas Ketahanan Pangan Provinsi Banten	60	18.041.996.000,00	Dinas Ketahanan Pangan
	2.09.01.1.02.0002	Penyediaan Administrasi Pelaksanaan Tugas ASN	Jumlah Dokumen Hasil Penyediaan Administrasi Pelaksanaan Tugas ASN (Dokumen)	12	12	12	12	390.000.000,00	(Kec Curug Kota Serang, BANTEN)	PENDAPATAN ASLI DAERAH (PAD)			Aparatur Dinas Ketahanan Pangan Provinsi Banten	12	399.550.000,00	Dinas Ketahanan Pangan

NO	KODE	URUSAN/BIDANG URUSAN/PROGRAM/KEGIATAN/ SUB KEGIATAN	INDIKATOR PROGRAM/KEGIATAN/SUB KEGIATAN	Target Akhir Periode RPJMD	REALISASI CAPAIAN RKPD TAHUN 2022	PRAKIRAAN CAPAIAN TARGET RKPD TAHUN 2023	CAPAIAN KINERJA DAN KERANGKA PENDANAAN						KELOMPOK SASARAN	PRAKIRAAN MAJU RENCANA TAHUN 2025		PERANGKAT DAERAH PENANGGUNG JAWAB	
							TARGET 2024	PAGU INDIKATIF (Rp)	LOKASI	SUMBER DANA	NASIONAL	DAERAH		TARGET	PAGU INDIKATIF (Rp)		
1	2.09.01.1.02.0003	Pelaksanaan Penatausahaan dan Pengujian/Verifikasi Keuangan SKPD	Jumlah Dokumen Penatausahaan dan Pengujian/Verifikasi Keuangan SKPD (Dokumen)	5	1	12.00	8	18.000.000,00	10	11	12	13	14	15	16	17	Dinas Kerahanan Pangan
	2.09.01.1.02.0005	Koordinasi dan Penyusunan Laporan Keuangan Akhir Tahun SKPD	Jumlah Laporan Keuangan Akhir Tahun SKPD dan Laporan Hasil Koordinasi Penyusunan Laporan Keuangan Akhir Tahun SKPD (Laporan)		0.00	1	1	6.000.000,00	(Kec Curug Kota Serang, BANTEN)	PENDAPATAN ASLI DAERAH (PAD)			Aparatur Dinas Kerahanan Pangan Provinsi Banten	12.00		Dinas Kerahanan Pangan	
	2.09.01.1.02.0006	Pengelolaan dan Penyajian Bahan Tanggapan Pemeriksaan	Jumlah Dokumen Bahan Tanggapan Pemeriksaan dan Tindak Lanjut (Dokumen)		1	1.00	1.00	6.000.000,00	(Kec Curug Kota Serang, BANTEN)	PENDAPATAN ASLI DAERAH (PAD)			Aparatur Dinas Kerahanan Pangan Provinsi Banten	1	6.000.000,00	Dinas Kerahanan Pangan	
	2.09.01.1.02.0007	Koordinasi dan Penyusunan Laporan Keuangan Bulanan/Semesteran SKPD	Jumlah Laporan Keuangan Bulanan/Triwulanan/Semesteran SKPD (Laporan)		0.00	18	18	28.000.000,00	(Kec Curug Kota Serang, BANTEN)	PENDAPATAN ASLI DAERAH (PAD)			Aparatur Dinas Kerahanan Pangan Provinsi Banten	1.00	28.000.000,00	Dinas Kerahanan Pangan	
	2.09.01.1.05	Administrasi Kepegawaian Perangkat Daerah	Persentase Ketercapaian Kegiatan Administrasi Kepegawaian perangkat daerah (%)				100.000	55.550.000,00							61.105.000,00	Dinas Kerahanan Pangan	
	2.09.01.1.05.0009	Pendidikan dan Pelatihan Pegawai Berdasarkan Tugas dan Fungsi	Jumlah Pegawai Berdasarkan Tugas dan Fungsi yang Mengikuti Pendidikan dan Pelatihan (Orang)		0.00	1	1	55.550.000,00	(Kec Curug Kota Serang, BANTEN)	PENDAPATAN ASLI DAERAH (PAD)			Aparatur Dinas Kerahanan Pangan Provinsi Banten	1	61.105.000,00	Dinas Kerahanan Pangan	
	2.09.01.1.06	Administrasi Umum Perangkat Daerah	Persentase Ketercapaian Kegiatan Administrasi Umum perangkat daerah (%)				100.000	665.205.000,00							563.090.803,00	Dinas Kerahanan Pangan	
	2.09.01.1.06.0001	Penyediaan Komponen Instalasi Listrik/Penerangan Bangunan Kantor	Jumlah Paket Komponen Instalasi Listrik/Penerangan Bangunan Kantor yang Disediakan (Paket)		0.00	1	1	12.705.000,00	(Kec Curug Kota Serang, BANTEN)	PENDAPATAN ASLI DAERAH (PAD)			Aparatur Dinas Kerahanan Pangan Provinsi Banten	1	12.705.000,00	Dinas Kerahanan Pangan	
	2.09.01.1.06.0002	Penyediaan Peralatan dan Perlengkapan Kantor	Jumlah Paket Peralatan dan Perlengkapan Kantor yang Disediakan (Paket)		0.00	1	1	120.000.000,00	(Kec Curug Kota Serang, BANTEN)	PENDAPATAN ASLI DAERAH (PAD)			Aparatur Dinas Kerahanan Pangan Provinsi Banten	1	112.554.200,00	Dinas Kerahanan Pangan	

NO	KODE	URUSAN/BIDANG URUSAN/PROGRAM/KEGIATAN/ SUB KEGIATAN	URUSAN/PROGRAM/KEGIATAN/ SUB KEGIATAN	INDIKATOR PROGRAM/KEGIATAN/SUB KEGIATAN	Target Akhir Periode RPJMD	REALISASI CAPAIAN RKPD TAHUN 2022	PRAKIRAAN CAPAIAN TARGET RKPD TAHUN 2023	CAPAIAN KINERJA DAN KERANGKA PENDANAAN						KELOMPOK SASARAN	PRAKIRAAN MAJU RENCANA TAHUN 2025		PERANGKAT DAERAH PENANGGUNG JAWAB
								TARGET 2024	PAGU INDIKATIF (Rp)	LOKASI	SUMBER DANA	NASIONAL	DAERAH		PRIORITAS	TARGET	
1	2	2.09.01.1.09	3	4	5	6	7	8	9	10	11	12	13	14	15	16	17
	2.09.01.1.09	Pemeliharaan Barang Milik Daerah Penunjang Urusan Pemerintahan Daerah		Persentase Ketercapaian Kegiatan Pemeliharaan Barang Milik Daerah Penunjang Urusan Pemerintahan Daerah (%)				100.000	538.804.490,00							879.435.120,00	Dinas Ketahanan Pangan
	2.09.01.1.09.0001	Penyediaan Jasa Pemeliharaan, Biaya Pemeliharaan dan Pajak Kendaraan Perorangan Dinas atau Kendaraan Dinas Jabatan		Jumlah Kendaraan Perorangan Dinas atau Kendaraan Dinas Jabatan yang Dipelihara dan Dibayarkan Pajaknya (Unit)		0.00	18		350.000.000,00	(Kec. Curug Kota Serang, BANTEN)	PENDAPATAN ASLI DAERAH (PAD)			Aparatur Dinas Ketahanan Pangan Provinsi Banten	18	427.580.120,00	Dinas Ketahanan Pangan
	2.09.01.1.09.0006	Pemeliharaan Peralatan dan Mesin Lainnya		Jumlah Peralatan dan Mesin Lainnya yang Dipelihara (Unit)		0.00	107		101.855.000,00	(Kec. Curug Kota Serang, BANTEN)	PENDAPATAN ASLI DAERAH (PAD)			Aparatur Dinas Ketahanan Pangan Provinsi Banten	107	151.855.000,00	Dinas Ketahanan Pangan
	2.09.01.1.09.0009	Pemeliharaan/Rehabilitasi Gedung Kantor dan Bangunan Lainnya		Jumlah Gedung Kantor dan Bangunan Lainnya yang Dipelihara/Direhabilitasi (Unit)		0.00	1		86.949.490,00	(Kec. Curug Kota Serang, BANTEN)	PENDAPATAN ASLI DAERAH (PAD)			Aparatur Dinas Ketahanan Pangan Provinsi Banten	1	300.000.000,00	Dinas Ketahanan Pangan
2	2.09.02	PROGRAM PENGELOLAAN SUMBER DAYA EKONOMI UNTUK KEDAULATAN DAN KEMANDIRIAN PANGAN		Cadangan Pangan Pemerintah Daerah Provinsi (%)				100.000	250.000.000,00							700.000.000,00	Dinas Ketahanan Pangan
	2.09.02.1.01	Penyediaan Infrastruktur dan Seluruh Pendukung Kemandirian Pangan pada berbagai Sektor sesuai Kewenangan Daerah Provinsi		Persentase Ketercapaian Kegiatan Penyediaan Infrastruktur dan Seluruh Pendukung Kemandirian Pangan pada berbagai Sektor sesuai Kewenangan Daerah Provinsi (%)				100.000	250.000.000,00							700.000.000,00	Dinas Ketahanan Pangan
	2.09.02.1.01.0003	Penyediaan Infrastruktur Pendukung Kemandirian Pangan Lainnya		Jumlah Infrastruktur Pendukung Kemandirian Pangan Yang Tersedia (Unit)		0	10		200.000.000,00	(Kec. Curug Kota Serang, BANTEN)	PENDAPATAN ASLI DAERAH (PAD)		Memperkuat Ketahanan Ekonomi untuk Pertumbuhan yang Berkualitas dan Berkeadilan	Masyarakat	10	500.000.000,00	Dinas Ketahanan Pangan
	2.09.02.1.01.0004	Koordinasi dan Sinkronisasi dalam rangka Penyediaan Infrastruktur							50.000.000,00				Memperkuat Ketahanan Ekonomi untuk Pertumbuhan yang Berkualitas dan Berkeadilan			200.000.000,00	Dinas Ketahanan Pangan

NO	KODE	URUSAN/BIDANG URUSAN/PROGRAM/KEGIATAN/ SUB KEGIATAN	INDIKATOR PROGRAM/KEGIATAN/SUB KEGIATAN	Target Akhir Periode RPJMD	REALISASI CAPAIAN RKPD TAHUN 2022	PRAKIRAAN CAPAIAN TARGET RKPD TAHUN 2023	CAPAIAN KINERJA DAN KERANGKA PENDANAAN				PRAKIRAAN MAJU RENCANA TAHUN 2025			PERANGKAT DAERAH PENANGGUNG JAWAB		
							TARGET 2024	PAGU INDIKATIF (Rp)	LOKASI	SUMBER DANA	NASIONAL	PRIORITAS DAERAH	KELOMPOK SASARAN		TARGET	PAGU INDIKATIF (Rp)
1	2	3	4	5	6	7	8	9	10	11	12	13	14	15	16	17
3.	2.09.03	PROGRAM PENINGKATAN DIVERSIFIKASI DAN KETAHANAN PANGAN MASYARAKAT	Jumlah Koordinasi dan Sinkronisasi dalam Rangka Penyediaan Infrastruktur Logistik (Laporan) Skor Pola Pangan Harapan (%) Persentase Ketercapaian Kegiatan Penyediaan dan Penyaluran Pangan Pokok atau Pangan Lainnya sesuai dengan Kebutuhan Daerah Provinsi dalam rangka Stabilitas Pasokan dan Harga Pangan (%) Koordinasi, Sinkronisasi dan Pelaksanaan Distribusi Pangan Pokok dan Pangan Lainnya		0	1	1	6.100.000.000,00	(Kec. Curug Kota Serang, BANTEN)	PENDAPATAN ASLI DAERAH (PAD)			Aparatur Dinas Ketahanan Pangan, Kab/Kota	1	4.825.000.000,00	Dinas Ketahanan Pangan
	2.09.03.1.01	Penyediaan dan Penyaluran Pangan Pokok atau Pangan Lainnya sesuai dengan Kebutuhan Daerah Provinsi dalam rangka Stabilitas Pasokan dan Harga Pangan					88.000	2.275.000.000,00							800.000.000,00	Dinas Ketahanan Pangan
	2.09.03.1.01.0003						100.000	800.000.000,00			Memperkuat Ketahanan Ekonomi untuk Pertumbuhan yang Berkualitas dan Berkeadilan				200.000.000,00	Dinas Ketahanan Pangan
	2.09.03.1.01.0007	Pengembangan usaha Pengolahan Pangan Berbasis Sumber Daya Lokal	Jumlah Koordinasi, Sinkronisasi dan Pelaksanaan Distribusi Pangan Pokok dan Pangan Lainnya (Laporan)		0.00	1	1	200.000.000,00	(Kec Curug Kota Serang, BANTEN)	PENDAPATAN ASLI DAERAH (PAD)			Masyarakat	1	100.000.000,00	Dinas Ketahanan Pangan
	2.09.03.1.01.0008	Koordinasi dan Sinkronisasi Pemantauan Stok, Pasokan dan Harga Pangan Pokok Strategis	Jumlah laporan Pengembangan usaha pengolahan pangan berbasis sumber daya lokal (Laporan)		0.00	0.00	1		(Kec Curug Kota Serang, BANTEN)	PENDAPATAN ASLI DAERAH (PAD)			Masyarakat	1	200.000.000,00	Dinas Ketahanan Pangan
	2.09.03.1.01.0011	Pengembangan Kelembagaan Distribusi Pangan Provinsi	Jumlah koordinasi dan sinkronisasi pemantauan stok pangan, pasokan pangan dan harga pangan pokok strategis (Laporan)		0.00	0.00	1	400.000.000,00	(Kec Curug Kota Serang, BANTEN)	PENDAPATAN ASLI DAERAH (PAD)			Masyarakat	1	200.000.000,00	Dinas Ketahanan Pangan
			Jumlah Kelembagaan Distribusi Pangan (Unit)		0.00	0.00	10		(Kabupaten Pandeglang, BANTEN)	PENDAPATAN ASLI DAERAH (PAD)			Gapoktan	5		Dinas Ketahanan Pangan

NO	KODE	URUSAN/BIDANG URUSAN/PROGRAM/KEGIATAN/ SUB KEGIATAN	INDIKATOR PROGRAM/KEGIATAN/SUB KEGIATAN	Target Akhir Periode RPJMD	REALISASI CAPAIAN RKPD TAHUN 2022	PRAKIRAAN CAPAIAN TARGET RKPD TAHUN 2023	CAPAIAN KINERJA DAN KERANGKA PENDANAAN						PRAKIRAAN MAJU RENCANA TAHUN 2025			PERANGKAT DAERAH PENANGGUNG JAWAB
							TARGET 2024	PAGU INDIKATIF (Rp)	LOKASI	SUMBER DANA	NASIONAL	PRIORITAS DAERAH	KELOMPOK SASARAN	TARGET	PAGU INDIKATIF (Rp)	
1	2	2.09.03.1.01.0012 Penyediaan Informasi Harga Pangan Tingkat Produsen dan Konsumen Wilayah Provinsi	Informasi harga pangan tingkat Produsen dan Konsumen Wilayah Provinsi (Laporan)	5	0.00	0.00	1	800.000.000,00	(Kec Curug Kota Serang, BANTEN)	11	12	13	14	15	16	Dinas Ketahanan Pangan
		2.09.03.1.01.0013 Penyusunan Neraca Bahan Makanan (NBW)			0.00	0.00	1	75.000.000,00							50.000.000,00	Dinas Ketahanan Pangan
		2.09.03.1.02 Pengelolaan dan Keseimbangan Cadangan Pangan Provinsi	Informasi Neraca Bahan Makanan (NBW) (Dokumen)		0.00	0.00	1	2.600.000.000,00	(Kec Curug Kota Serang, BANTEN)						2.975.000.000,00	Dinas Ketahanan Pangan
		2.09.03.1.02.0002 Penyusunan Rencana Kebutuhan Pangan Lokal	Persentase Ketercapaian Kegiatan Pengelolaan dan Keseimbangan Cadangan Pangan Provinsi (%)			100.000									225.000.000,00	Dinas Ketahanan Pangan
		2.09.03.1.02.0006 Penyusunan Cadangan Pangan Pemerintah Provinsi	Rencana Kebutuhan Pangan Lokal (Dokumen)		1	1.00	1.00	300.000.000,00	(Kec Curug Kota Serang, BANTEN)						200.000.000,00	Dinas Ketahanan Pangan
		2.09.03.1.02.0007 Pengadaan Cadangan Pangan Pemerintah Provinsi	Jumlah penyaluran Cadangan Pangan Pemerintah Provinsi (Ton)		0.00	0.00	200	2.100.000.000,00	(Seluruh Kabupaten/Kota, BANTEN)						2.300.000.000,00	Dinas Ketahanan Pangan
		2.09.03.1.02.0008 Koordinasi Penyelenggaraan Cadangan Pangan Pemerintah Provinsi	Jumlah Pengadaan Cadangan Pangan Pemerintah Provinsi (Ton)		0.00	0.00	184	200.000.000,00	(Kec Curug Kota Serang, BANTEN)						250.000.000,00	Dinas Ketahanan Pangan
			Jumlah Koordinasi Penyelenggaraan Cadangan Pangan Pemerintah Provinsi (Laporan)		0.00	0.00	1		(Kec Curug Kota Serang, BANTEN)							Dinas Ketahanan Pangan

NO	KODE	URUSAN/BIDANG URUSAN/PROGRAM/KEGIATAN/ SUB KEGIATAN	INDIKATOR PROGRAM/KEGIATAN/SUB KEGIATAN	Target Akhir Periode RPJMD	REALISASI CAPAIAN RKPD TAHUN 2022	PRAKIRAAN CAPAIAN TARGET RKPD TAHUN 2023	CAPAIAN KINERJA DAN KERANGKA PENDANAAN						KELOMPOK SASARAN	PRAKIRAAN MAJU RENCANA TAHUN 2025		PERANGKAT DAERAH PENANGGUNG JAWAB	
							TARGET 2024	PAGU INDIKATIF (Rp)	LOKASI	SUMBER DANA	NASIONAL	PRIORITAS DAERAH		TARGET	PAGU INDIKATIF (Rp)		
1	2	2.09.03.1.04	3	5	6	7	8	9	10	11	12	13	14	15	16	17	
	2.09.03.1.04.0001	Promosi Pencapaian Target Konsumsi Pangan Perkapita/Tahun sesuai dengan Angka Kecukupan Gizi Melalui Media Provinsi	Persentase Ketercapaian Kegiatan Promosi Pencapaian Target Konsumsi Pangan Perkapita/Tahun sesuai dengan Angka Kecukupan Gizi Melalui Media Provinsi (%)				100.000	1.225.000.000.000							1.050.000.000.000	Dinas Ketahanan Pangan	
	2.09.03.1.04.0001	Promosi Penggerakragaman Konsumsi Pangan Berbasis Sumber Daya Lokal						400.000.000.000			Memperkuat Ketahanan Ekonomi untuk Pertumbuhan yang Berkualitas dan Berkeadilan				500.000.000.000	Dinas Ketahanan Pangan	
	2.09.03.1.04.0002	Koordinasi dan Sinkronisasi Pelaksanaan Advokasi, Edukasi, dan Sosialisasi Konsumsi Pangan Beragam, Bergizi, Seimbang dan Aman (BZSA)	Jumlah Promosi Penggerakragaman Konsumsi Pangan Berbasis Sumber Daya Lokal (Dokumen)		0.00	3.00	3.00	750.000.000.000	(Kec Curug Kota Serang, BANTEN)	PENDAPATAN ASLI DAERAH (PAD)			Masyarakat	3.00			
	2.09.03.1.04.0004	Koordinasi dan Sinkronisasi dalam pencapaian Skor Pola Pangan Harapan Provinsi	Jumlah Koordinasi dan Sinkronisasi Pelaksanaan Advokasi, Edukasi, dan Sosialisasi Konsumsi Pangan Beragam, Bergizi, Seimbang dan Aman (BZSA) (Laporan)		0.00	3	3	75.000.000.000	(Kec Curug Kota Serang, BANTEN)	PENDAPATAN ASLI DAERAH (PAD)			Masyarakat	3		450.000.000.000	Dinas Ketahanan Pangan
	2.09.03.1.04.0004	Koordinasi dan Sinkronisasi dalam pencapaian Skor Pola Pangan Harapan Provinsi	Jumlah Koordinasi dan Sinkronisasi dalam pencapaian Skor Pola Pangan Harapan Provinsi (Laporan)		0.00	0.00	1		(Kec Curug Kota Serang, BANTEN)	PENDAPATAN ASLI DAERAH (PAD)			Aparatur Dinas Ketahanan Pangan, Kab/Kota	1		100.000.000.000	Dinas Ketahanan Pangan
4.	2.09.04	PROGRAM PENANGANAN KERAWANAN PANGAN	Persentase Penanganan Daerah Rawan Pangan (%)				50.000	1.950.000.000.000							1.800.000.000.000	Dinas Ketahanan Pangan	
	2.09.04.1.01	Penyusunan Peta Kerentanan dan Ketahanan Pangan kewenangan Provinsi	Ketercapaian Jumlah Dokumen Kegiatan Penyusunan Peta Kerentanan dan Ketahanan Pangan Kewenangan Provinsi (Dokumen)				1.000	100.000.000.000							300.000.000.000	Dinas Ketahanan Pangan	
	2.09.04.1.01.0001	Penyusunan, Pemutakhiran dan Analisis Peta Ketahanan dan Kerentanan Pangan Provinsi dan Kabupaten/Kota						100.000.000.000			Memperkuat Ketahanan Ekonomi untuk Pertumbuhan yang Berkualitas dan Berkeadilan				300.000.000.000	Dinas Ketahanan Pangan	

NO	KODE	URUSAN/BIDANG URUSAN/PROGRAM/KEGIATAN/ SUB KEGIATAN	INDIKATOR PROGRAM/KEGIATAN/SUB KEGIATAN	Target Akhir Periode RPJMD	REALISASI CAPAIAN RKPD TAHUN 2022	PRAKIRAAN CAPAIAN TARGET RKPD TAHUN 2023	CAPAIAN KINERJA DAN KERANGKA PENDANAAN						PRAKIRAAN MAJU RENCANA TAHUN 2025			PERANGKAT DAERAH PENANGGUNG JAWAB
							TARGET 2024	PAGU INDIKATIF (Rp)	LOKASI	SUMBER DANA	NASIONAL	PRIORITAS DAERAH	KELOMPOK SASARAN	TARGET	PAGU INDIKATIF (Rp)	
1	2	3	4	5	6	7	8	9	10	11	12	13	14	15	16	17
			Peta dan Analisis Kerahanan dan Kerentanan Pangan Provinsi yang Dimutakhirkan (Dokumen)		0.00	1	1		(Kec Curug Kota Serang, BANTEN)	PENDAPATAN ASLI DAERAH (PAD)			Aparatur Prov, Kab/Kota	1		
2.09.04.1.02		Penanganan Kerawanan Pangan Kewenangan Provinsi	Ketercapaian Jumlah Dokumen Kegiatan Penanganan Kerawanan Pangan Kewenangan Provinsi (Dokumen)				6.000	1.850.000.000,00							1.500.000.000,00	Dinas Ketahanan Pangan
2.09.04.1.02.0002		Pelaksanaan Pengadaan, Pengelolaan, dan Penyaluran Cadangan Pangan pada Kerawanan Pangan yang Mencakup lebih dari 1 (satu) Daerah Kabupaten/Kota dalam 1 (satu) Daerah Provinsi	Jumlah Pengadaan, Pengelolaan, dan Penyaluran Cadangan Pangan Pada Kerawanan Pangan yang Mencakup Lebih Dari 1 (Satu) Daerah Kabupaten/Kota dalam 1 (Satu) Daerah Provinsi (Dokumen)		0.00	4	5	1.500.000.000,00	(Kabupaten Tangerang dan Kabupaten Pandeglang, BANTEN)	PENDAPATAN ASLI DAERAH (PAD)	Memperkuat Ketahanan Ekonomi untuk Pertumbuhan yang Berkualitas dan Berkeadilan		Aparatur Dinas Ketahanan Pangan Provinsi Banten, Masyarakat	4	1.200.000.000,00	Dinas Ketahanan Pangan
2.09.04.1.02.0003		Pelaksanaan Intervensi Kewaspadaan Pangan dan Gizi	Jumlah Intervensi Kewaspadaan Pangan dan Gizi (Dokumen)		0.00	0.00	1	75.000.000,00	(Kec Curug Kota Serang, BANTEN)	PENDAPATAN ASLI DAERAH (PAD)	Memperkuat Ketahanan Ekonomi untuk Pertumbuhan yang Berkualitas dan Berkeadilan		Aparatur Prov, Kab/Kota	1	100.000.000,00	Dinas Ketahanan Pangan
2.09.04.1.02.0004		Koordinasi dan Sinkronisasi Penanganan Kerawanan Pangan dan Gizi Provinsi	Jumlah Koordinasi dan Sinkronisasi Penanganan Kerawanan Pangan dan Gizi Provinsi (Laporan)		0.00	0.00	1	200.000.000,00	(Kec Curug Kota Serang, BANTEN)	PENDAPATAN ASLI DAERAH (PAD)	Memperkuat Ketahanan Ekonomi untuk Pertumbuhan yang Berkualitas dan Berkeadilan		Aparatur Prov, Kab/Kota	1	100.000.000,00	Dinas Ketahanan Pangan
2.09.04.1.02.0005		Penyusunan Peta Situasi Kewaspadaan Pangan dan Gizi Provinsi	Jumlah Peta Situasi Kewaspadaan Pangan dan Gizi Provinsi (Dokumen)		0.00	0.00	1	75.000.000,00	(Kec Curug Kota Serang, BANTEN)	PENDAPATAN ASLI DAERAH (PAD)	Memperkuat Ketahanan Ekonomi untuk Pertumbuhan yang Berkualitas dan Berkeadilan		Aparatur Prov, Kab/Kota	1	100.000.000,00	Dinas Ketahanan Pangan
5.	2.09.05	PROGRAM PENGAWASAN KEAMANAN PANGAN	Persentase Pangan Segar Asal Tumbuhan yang memenuhi persyaratan mutu dan keamanan pangan (%)				50.000	330.000.000,00							370.000.000,00	Dinas Ketahanan Pangan
2.09.05.1.01		Pelaksanaan Pengawasan Keamanan Pangan Segar Distribusi Lintas Daerah Kabupaten/Kota						330.000.000,00							370.000.000,00	Dinas Ketahanan Pangan

NO	KODE	URUSAN/BIDANG URUSAN/PROGRAM/KEGIATAN/ SUB KEGIATAN	INDIKATOR PROGRAM/KEGIATAN/SUB KEGIATAN	Target Akhir Periode RPJMD	REALISASI CAPAIAN RKPD TAHUN 2022	PRAKIRAAN CAPAIAN TARGET RKPD TAHUN 2023	CAPAIAN KINERJA DAN KERANGKA PENDANAAN						KELOMPOK SASARAN	PRAKIRAAN MAJU RENCANA TAHUN 2025		PERANGKAT DAERAH PENANGGUNG JAWAB
							TARGET 2024	PAGU INDIKATIF (Rp)	LOKASI	SUMBER DANA	NASIONAL	DAERAH		TARGET	PAGU INDIKATIF (Rp)	
1	2	3	4	5	6	7	8	9	10	11	12	13	14	15	16	17
	2.09.05.1.01.0009	Penguatan kelembagaan pengawas keamanan dan mutu pangan segar asal tumbuhan	Persentase Ketercapaian Kegiatan Pelaksanaan Pengawasan Keamanan Pangan Segar Distribusi Lintas Daerah Kabupaten/Kota (%) Jumlah dokumen penguatan kelembagaan pengawas keamanan dan mutu pangan segar asal tumbuhan (Dokumen)		0.00	0.00	1	330.000.000,00	(Kec. Curug Kota Serang, BANTEN)	PENDAPATAN ASLI DAERAH (PAD)	Memperkuat Kelelahan Ekonomi untuk Pertumbuhan yang Berkualitas dan Berkeadilan		1		370.000.000,00	Dinas Ketahanan Pangan
6.	2.09.01	PROGRAM PENUNJANG URUSAN PEMERINTAHAN DAERAH PROVINSI	Persentase Ketercapaian dari Seluruh Kegiatan pada Program Penunjang Urusan Pemerintahan Daerah Provinsi (%)				100.000	235.710.000,00							236.516.480,00	UPTD Sertifikasi Mutu dan Keamanan Pangan
	2.09.01.1.06	Administrasi Umum Perangkat Daerah	Persentase Ketercapaian Kegiatan Administrasi Umum perangkat daerah (%)				100.000	152.150.000,00							152.593.480,00	UPTD Sertifikasi Mutu dan Keamanan Pangan
	2.09.01.1.06.0001	Penyediaan Komponen Instalasi Listrik/Penerangan Bangunan Kantor	Jumlah Paket Komponen Instalasi Listrik/Penerangan Bangunan Kantor yang Disediakan (Paket)		0	1	1	50.000.000,00	(Kec. Curug Kota Serang, BANTEN)	PENDAPATAN ASLI DAERAH (PAD)					50.000.000,00	UPTD Sertifikasi Mutu dan Keamanan Pangan
	2.09.01.1.06.0002	Penyediaan Peralatan dan Perlengkapan Kantor	Jumlah Paket Peralatan dan Perlengkapan Kantor yang Disediakan (Paket)		1	1.00	1.00	31.000.000,00	(Kec. Curug Kota Serang, BANTEN)	PENDAPATAN ASLI DAERAH (PAD)					31.383.770,00	UPTD Sertifikasi Mutu dan Keamanan Pangan
	2.09.01.1.06.0004	Penyediaan Bahan Logistik Kantor	Jumlah Paket Bahan Logistik Kantor yang Disediakan (Paket)		0.00	12	12	26.000.000,00	(Kec. Curug Kota Serang, BANTEN)	PENDAPATAN ASLI DAERAH (PAD)					26.057.350,00	UPTD Sertifikasi Mutu dan Keamanan Pangan
	2.09.01.1.06.0005	Penyediaan Barang Cetak dan Penggandaan	Jumlah Paket Barang Cetak dan Penggandaan yang Disediakan (Paket)		1	1.00	1.00	18.150.000,00	(Kec. Curug Kota Serang, BANTEN)	PENDAPATAN ASLI DAERAH (PAD)					18.150.000,00	UPTD Sertifikasi Mutu dan Keamanan Pangan
	2.09.01.1.06.0006	Penyediaan Bahan Bacaan dan Peraturan	Jumlah Paket Barang Cetak dan Penggandaan yang Disediakan (Paket)		1	1.00	1.00	3.630.000,00	(Kec. Curug Kota Serang, BANTEN)	PENDAPATAN ASLI DAERAH (PAD)					3.630.000,00	UPTD Sertifikasi Mutu dan Keamanan Pangan
		Perundang-Undangan														

NO	KODE	URUSAN/BIDANG URUSAN/PROGRAM/KEGIATAN/ SUB KEGIATAN	INDIKATOR PROGRAM/KEGIATAN/SUB KEGIATAN	Target Akhir Periode RPJMD	REALISASI CAPAIAN RKPD TAHUN 2022	PRAKIRAAN CAPAIAN TARGET RKPD TAHUN 2023	CAPAIAN KINERJA DAN KERANGKA PENDANAAN				PRAKIRAAN MAJU RENCANA TAHUN 2025			PERANGKAT DAERAH PENANGGUNG JAWAB		
							TARGET 2024	PAGU INDIKATIF (Rp)	LOKASI	SUMBER DANA	NASIONAL	DAERAH	KELOMPOK SASARAN		TARGET	PAGU INDIKATIF (Rp)
1	2	3	4	5	6	7	8	9	10	11	12	13	14	15	16	17
2.09.01.1.06.0009		Penyelenggaraan Rapat Koordinasi dan Konsultasi SKPD	Jumlah Dokumen Bahan Bacaan dan Peraturan Perundang-Undangan yang Disediakan (Dokumen)	0.00	1	1	1	23.370.000,00	(Kec Curug Kota Serang, BANTEN)	PENDAPATAN ASLI DAERAH (PAD)			Aparatur UPTD Serifikasi Mutu dan Keamanan Pangan	1		UPTD Serifikasi Mutu dan Keamanan Pangan
2.09.01.1.08		Penyediaan Jasa Penunjang Urusan Pemerintahan Daerah	Jumlah Laporan Penyelenggaraan Rapat Koordinasi dan Konsultasi SKPD (Laporan)	0.00	1	1	1	3.630.000,00	(Kec Curug Kota Serang, BANTEN)	PENDAPATAN ASLI DAERAH (PAD)			Aparatur UPTD Serifikasi Mutu dan Keamanan Pangan	1		UPTD Serifikasi Mutu dan Keamanan Pangan
2.09.01.1.08.0001		Penyediaan Jasa Surat Menyurat	Persentase Ketercapaian Kegiatan Penyediaan Jasa Penunjang Urusan Pemerintahan Daerah (%)	0.00	12.00	12.00	12.00	3.630.000,00	(Kec Curug Kota Serang, BANTEN)	PENDAPATAN ASLI DAERAH (PAD)			Aparatur UPTD Serifikasi Mutu dan Keamanan Pangan	12.00		UPTD Serifikasi Mutu dan Keamanan Pangan
2.09.01.1.09		Pemeliharaan Barang Milk Daerah Penunjang Urusan Pemerintahan Daerah	Persentase Ketercapaian Kegiatan Pemeliharaan Barang Milk Daerah Penunjang Urusan Pemerintahan Daerah (%)	0.00	12.00	12.00	100.000	79.930.000,00								UPTD Serifikasi Mutu dan Keamanan Pangan
2.09.01.1.09.0001		Penyediaan Jasa Pemeliharaan, Biaya Pemeliharaan dan Pajak Kendaraan Perorangan Dinas atau Kendaraan Dinas Jabatan	Jumlah Kendaraan Perorangan Dinas atau Kendaraan Dinas Jabatan yang Dipelihara dan Dibayarkan Pajaknya (Unit)	0.00	3	3	3	39.930.000,00	(Kec Curug Kota Serang, BANTEN)	PENDAPATAN ASLI DAERAH (PAD)			Aparatur UPTD Serifikasi Mutu dan Keamanan Pangan	3		UPTD Serifikasi Mutu dan Keamanan Pangan
2.09.01.1.09.0006		Pemeliharaan Peralatan dan Mesin Lainnya	Jumlah Peralatan dan Mesin Lainnya yang Dipelihara (Unit)	0.00	10	10	10	40.000.000,00	(Kec Curug Kota Serang, BANTEN)	PENDAPATAN ASLI DAERAH (PAD)			Aparatur UPTD Serifikasi Mutu dan Keamanan Pangan	10		UPTD Serifikasi Mutu dan Keamanan Pangan
7.	2.09.05	PROGRAM PENGAWASAN KEAMANAN PANGAN	Persentase Pangan Seger Asal Tumbuhan yang memenuhi persyaratan mutu dan keamanan pangan (%)				50.000	370.000.000,00							11.284.330.923,00	UPTD Serifikasi Mutu dan Keamanan Pangan
2.09.05.1.01		Peaksanaan Pengawasan Keamanan Pangan Seger Disribusi Lintas Daerah Kabupaten/Kota						370.000.000,00								UPTD Serifikasi Mutu dan Keamanan Pangan

NO	KODE	URUSAN/BIDANG URUSAN/PROGRAM/KEGIATAN/ SUB KEGIATAN	INDIKATOR PROGRAM/KEGIATAN/SUB KEGIATAN	Target Akhir Periode RPJMD	REALISASI CAPAIAN RKPD TAHUN 2022	PRAKIRAAN CAPAIAN TARGET RKPD TAHUN 2023	CAPAIAN KINERJA DAN KERANGKA PENDANAAN						PRAKIRAAN MAJU RENCANA TAHUN 2025			PERANGKAT DAERAH PENANGGUNG JAWAB
							TARGET 2024	PAGU INDIKATIF (Rp)	LOKASI	SUMBER DANA	NASIONAL	PRIORITAS DAERAH	KELOMPOK SASARAN	TARGET	PAGU INDIKATIF (Rp)	
1	2	3	4	5	6	7	8	9	10	11	12	13	14	15	16	17
	2.09.05.1.01.0006	Sertifikasi Keamanan dan Mutu Pangan Segar Asal Tumbuhan	Persentase Ketercapaian Kegiatan Pelaksanaan Pengawasan Keamanan Pangan Segar Distribusi Lintas Daerah Kabupaten/Kota (%)		0.00	0.00	15.00	200.000.000,00	(Kec Curug Kota Serang, BANTEN)	PENDAPATAN ASLI DAERAH (PAD)	Memperkuat Ketahanan Ekonomi untuk Pertumbuhan yang Berkualitas dan Berkeadilan		Pelaku Usaha PSAT	20.00	225.000.000,00	UPTD Sertifikasi Mutu dan Keamanan Pangan
	2.09.05.1.01.0007	Rekomendasi Perizinan keamanan pangan segar asal tumbuhan	Jumlah sertifikasi keamanan dan mutu pangan segar asal tumbuhan (Sertifikat)		0.00	0.00	1.00	85.000.000,00	(Kec Curug Kota Serang, BANTEN)	PENDAPATAN ASLI DAERAH (PAD)	Memperkuat Ketahanan Ekonomi untuk Pertumbuhan yang Berkualitas dan Berkeadilan		Pelaku usaha PSAT	1.00	175.000.000,00	UPTD Sertifikasi Mutu dan Keamanan Pangan
	2.09.05.1.01.0008	Rekomendasi Keamanan dan Mutu Pangan Segar Asal Tumbuhan Lintas Daerah Kabupaten/Kota	Jumlah Rekomendasi Perizinan keamanan pangan segar asal tumbuhan (Dokumen)		0.00	0.00	1.00	85.000.000,00	(Kec Curug Kota Serang, BANTEN)	PENDAPATAN ASLI DAERAH (PAD)	Memperkuat Ketahanan Ekonomi untuk Pertumbuhan yang Berkualitas dan Berkeadilan		Pelaku Usaha PSAT	1	150.000.000,00	UPTD Sertifikasi Mutu dan Keamanan Pangan
	2.09.05.1.01.0010	Penyediaan sarana dan prasarana pengujian keamanan dan mutu pangan segar asal tumbuhan	Jumlah sarana dan prasarana pengujian keamanan dan mutu pangan segar asal tumbuhan (Dokumen)		0.00	1.00	1.00	-	(Kec Curug Kota Serang, BANTEN)	PENDAPATAN ASLI DAERAH (PAD)	Memperkuat Ketahanan Ekonomi untuk Pertumbuhan yang Berkualitas dan Berkeadilan		Aparatur UPTD Sertifikasi Mutu dan Keamanan Pangan	1.00	10.509.330.923,00	UPTD Sertifikasi Mutu dan Keamanan Pangan
	2.09.05.1.01.0011	Koordinasi dan sinkronisasi keamanan dan mutu pangan segar asal tumbuhan	Jumlah dokumen pelaksanaan koordinasi dan sinkronisasi keamanan dan mutu pangan segar asal tumbuhan (Dokumen)		0.00	0.00	1.00	-	(Kec Curug Kota Serang, BANTEN)	PENDAPATAN ASLI DAERAH (PAD)	Memperkuat Ketahanan Ekonomi untuk Pertumbuhan yang Berkualitas dan Berkeadilan		Aparatur, Pelaku usaha	1.00	225.000.000,00	UPTD Sertifikasi Mutu dan Keamanan Pangan
	2.11	URUSAN PEMERINTAHAN BIDANG LINGKUNGAN HIDUP						52.927.013.260,00							59.710.311.960,00	
1.	2.11.01	PROGRAM PENUNJANG URUSAN PEMERINTAHAN DAERAH PROVINSI						48.067.128.260,00							48.994.876.500,00	Dinas Lingkungan Hidup dan Kesehatan

NO	KODE	URUSAN/BIDANG URUSAN/PROGRAM/KEGIATAN/ SUB KEGIATAN	INDIKATOR PROGRAM/KEGIATAN/SUB KEGIATAN	Target Akhir Periode RPJMD	REALISASI CAPAIAN RKPD TAHUN 2022	PRAKIRAAN CAPAIAN TARGET RKPD TAHUN 2023	CAPAIAN KINERJA DAN KERANGKA PENDANAAN				KELOMPOK SASARAN		PRAKIRAAN MAJU RENCANA TAHUN 2025		PERANGKAT DAERAH PENANGGUNG JAWAB	
							TARGET 2024	PAGU INDIKATIF (Rp)	LOKASI	SUMBER DANA	NASIONAL	PRIORITAS DAERAH	TARGET	PAGU INDIKATIF (Rp)		
1	2	3	4	5	6	7	8	9	10	11	12	13	14	15	16	17
2.11.01.1.02.0001		Penyediaan Gaji dan Tunjangan ASN	Persentase Ketercapaian Kegiatan Administrasi Keuangan perangkat daerah (%)			100.000		36.734.965.000,00								Dinas Lingkungan Hidup dan Kehutanan
2.11.01.1.02.0002		Penyediaan Administrasi Pelaksanaan Tugas ASN	Jumlah Orang yang Menerima Gaji dan Tunjangan ASN (Orang/ Bulan)		12.00	139.00	139.00	814.035.000,00	(KP3B, BANTEN)	PENDAPATAN ASLI DAERAH (PAD)			Aparatur	139.00	34.720.000.000,00	Dinas Lingkungan Hidup dan Kehutanan
2.11.01.1.02.0003		Pelaksanaan Penatausahaan dan Pengujian/Verifikasi Keuangan SKPD	Jumlah Dokumen Hasil Penyediaan Administrasi Pelaksanaan Tugas ASN (Dokumen)		12.00	12.00	12.00	37.000.000,00	(KP3B, BANTEN)	PENDAPATAN ASLI DAERAH (PAD)			Aparatur	12.00	37.000.000,00	Dinas Lingkungan Hidup dan Kehutanan
2.11.01.1.02.0004		Koordinasi dan Pelaksanaan Akuntansi SKPD	Jumlah Dokumen Penatausahaan dan Pengujian/Verifikasi Keuangan SKPD (Dokumen)		1.00	1.00	3.00	10.000.000,00	(KP3B, BANTEN)	PENDAPATAN ASLI DAERAH (PAD)			Aparatur	1.00	10.000.000,00	Dinas Lingkungan Hidup dan Kehutanan
2.11.01.1.02.0005		Koordinasi dan Penyusunan Laporan Keuangan Akhir Tahun SKPD	Jumlah Dokumen Hasil Koordinasi dan Pelaksanaan Akuntansi SKPD (Dokumen)		1.00	1.00	1.00	10.000.000,00	(KP3B, BANTEN)	PENDAPATAN ASLI DAERAH (PAD)			Aparatur	1.00	10.000.000,00	Dinas Lingkungan Hidup dan Kehutanan
2.11.01.1.02.0006		Pengelolaan dan Penyajian Bahan Tanggapan Pemeriksaan	Jumlah Laporan Keuangan Akhir Tahun SKPD dan Laporan Hasil Koordinasi Penyusunan Laporan Keuangan Akhir Tahun SKPD (Laporan)		1.00	1.00	1.00	37.000.000,00	(KP3B, BANTEN)	PENDAPATAN ASLI DAERAH (PAD)			Aparatur	1.00	37.000.000,00	Dinas Lingkungan Hidup dan Kehutanan
2.11.01.1.02.0007		Koordinasi dan Penyusunan Laporan Keuangan Bulanan/ Triwulanan/Semesteran SKPD	Jumlah Dokumen Bahan Tanggapan Pemeriksaan dan Tindak Lanjut (Dokumen)		1.00	2.00	2.00	10.000.000,00	(KP3B, BANTEN)	PENDAPATAN ASLI DAERAH (PAD)			Aparatur	1.00	10.000.000,00	Dinas Lingkungan Hidup dan Kehutanan
2.11.01.1.02.0008		Penyusunan Pelaporan dan Analisis Prognosis Realisasi Anggaran	Jumlah Laporan Keuangan Bulanan/ Triwulanan/Semesteran SKPD dan Laporan Koordinasi Penyusunan Laporan Keuangan Bulanan/Triwulanan/Semesteran SKPD (Laporan)		1.00	1.00	1.00	10.000.000,00	(KP3B, BANTEN)	PENDAPATAN ASLI DAERAH (PAD)			Aparatur	1.00	10.000.000,00	Dinas Lingkungan Hidup dan Kehutanan
2.11.01.1.03		Administrasi Barang Milik Daerah pada Perangkat Daerah	Jumlah Dokumen Pelaporan dan Analisis Prognosis Realisasi Anggaran (Dokumen)		1.00	1.00	1.00	35.000.000,00	(KP3B, BANTEN)	PENDAPATAN ASLI DAERAH (PAD)			Aparatur	1.00	35.000.000,00	Dinas Lingkungan Hidup dan Kehutanan

NO	KODE	URUSAN/BIDANG URUSAN/PROGRAM/KEGIATAN/ SUB KEGIATAN	INDIKATOR PROGRAM/KEGIATAN/SUB KEGIATAN	Target Akhir Periode RPJMD	REALISASI CAPAIAN RKPD TAHUN 2022	PRAKIRAAN CAPAIAN TARGET RKPD TAHUN 2023	CAPAIAN KINERJA DAN KERANGKA PENDANAAN						PRAKIRAAN MAJU RENCANA TAHUN 2025			PERANGKAT DAERAH PENANGGUNG JAWAB
							TARGET 2024	PAGU INDIKATIF (Rp)	LOKASI	SUMBER DANA	NASIONAL	DAERAH	KELOMPOK SASARAN	TARGET	PAGU INDIKATIF (Rp)	
1	2	3	4	5	6	7	8	9	10	11	12	13	14	15	16	17
2.11.01.1.03.0006		Penatausahaan Barang Milik Daerah pada SKPD	Persentase Ketercapaian Kegiatan Administrasi Barang Milik Daerah pada Perangkat Daerah (%)			100.000	35.000.000,00								35.000.000,00	Dinas Lingkungan Hidup dan Kehutanan
2.11.01.1.05		Administrasi Kepengawanan Perangkat Daerah	Jumlah Laporan Penatausahaan Barang Milik Daerah pada SKPD (Laporan)	5.00	1.00	1.00	100.000.000,00		(KP3B, BANTEN)	PENDAPATAN ASLI DAERAH (PAD)			Aparatur	1.00		Dinas Lingkungan Hidup dan Kehutanan
2.11.01.1.05.0002		Pengadaan Pakaian Dinas Beserta Atribut Kelengkapannya	Persentase Ketercapaian Kegiatan Administrasi Kepengawanan perangkat daerah (%)			100.000	40.000.000,00								173.000.000,00	Dinas Lingkungan Hidup dan Kehutanan
2.11.01.1.05.0005		Monitoring, Evaluasi, dan Penilaian Kinerja Pegawai	Jumlah Paket Pakaian Dinas Beserta Atribut Kelengkapannya (Paket)	1.00	0.00	1.00	4.000.000,00		(KP3B, BANTEN)	PENDAPATAN ASLI DAERAH (PAD)			Aparatur	1.00	4.000.000,00	Dinas Lingkungan Hidup dan Kehutanan
2.11.01.1.05.0009		Pendidikan dan Pelatihan Pegawai Berdasarkan Tugas dan Fungsi	Jumlah Dokumen Monitoring, Evaluasi, dan Penilaian Kinerja Pegawai (Dokumen)	0.00	0.00	1.00	56.000.000,00		(KP3B, BANTEN)	PENDAPATAN ASLI DAERAH (PAD)			Aparatur	1.00	173.000.000,00	Dinas Lingkungan Hidup dan Kehutanan
2.11.01.1.06		Administrasi Umum Perangkat Daerah	Jumlah Pegawai Berdasarkan Tugas dan Fungsi yang Mengikuti Pendidikan dan Pelatihan (Orang)	29.00	20.00	10.00	670.796.260,00		(KP3B, BANTEN)	PENDAPATAN ASLI DAERAH (PAD)			Aparatur	20.00	1.180.976.700,00	Dinas Lingkungan Hidup dan Kehutanan
2.11.01.1.06.0001		Penyediaan Komponen Instalasi Listrik/Penerangan Bangunan Kantor	Persentase Ketercapaian Kegiatan Administrasi Umum perangkat daerah (%)			100.000	50.000.000,00								80.000.000,00	Dinas Lingkungan Hidup dan Kehutanan
2.11.01.1.06.0002		Penyediaan Peralatan dan Perlengkapan Kantor	Jumlah Paket Komponen Instalasi Listrik/Penerangan Bangunan Kantor yang Disediakan (Paket)	1.00	1.00	1.00	190.796.260,00		(KP3B, BANTEN)	PENDAPATAN ASLI DAERAH (PAD)			Aparatur	1.00	310.000.000,00	Dinas Lingkungan Hidup dan Kehutanan
2.11.01.1.06.0004		Penyediaan Bahan Logistik Kantor	Jumlah Paket Peralatan dan Perlengkapan Kantor yang Disediakan (Paket)	1.00	1.00	1.00	90.000.000,00		(KP3B, BANTEN)	PENDAPATAN ASLI DAERAH (PAD)			Aparatur	1.00	142.832.000,00	Dinas Lingkungan Hidup dan Kehutanan

NO	KODE	URUSAN/BIDANG URUSAN/PROGRAM/KEGIATAN/ SUB KEGIATAN	INDIKATOR PROGRAM/KEGIATAN/SUB KEGIATAN	Target Akhir Periode RPJMD	REALISASI CAPAIAN RKPD TAHUN 2022	PRAKIRAAN CAPAIAN TARGET RKPD TAHUN 2023	CAPAIAN KINERJA DAN KERANGKA PENDANAAN						PRAKIRAAN MAJU RENCANA TAHUN 2025		PERANGKAT DAERAH PENANGGUNG JAWAB	
							TARGET 2024	PAGU INDIKATIF (Rp)	LOKASI	SUMBER DANA	NASIONAL	PRIORITAS DAERAH	KELOMPOK SASARAN	TARGET		PAGU INDIKATIF (Rp)
1	2	3	4	5	6	7	8	9	10	11	12	13	14	15	16	17
	2.11.01.1.06.0005	Penyediaan Barang Cetakan dan Penggandaan	Jumlah Paket Bahan Logistik Kantor yang Disediakan (Paket)	1.00	1.00	1.00	1.00	80.000.000,00	(KP3B, BANTEEN)	PENDAPATAN ASLI DAERAH (PAD)			Aparatur	1.00		Dinas Lingkungan Hidup dan Kehutanan
	2.11.01.1.06.0006	Penyediaan Bahan Bacaan dan Peraturan Perundang-Undangan	Jumlah Paket Barang Cetakan dan Penggandaan yang Disediakan (Paket)	1.00	1.00	1.00	1.00	50.000.000,00	(KP3B, BANTEEN)	PENDAPATAN ASLI DAERAH (PAD)			Aparatur	1.00	126.000.000,00	Dinas Lingkungan Hidup dan Kehutanan
	2.11.01.1.06.0009	Penyelenggaraan Rapat Koordinasi dan Konsultasi SKPD	Jumlah Dokumen Bahan Bacaan dan Peraturan Perundang-Undangan yang Disediakan (Dokumen)	1.00	1.00	1.00	1.00	157.500.000,00	(KP3B, BANTEEN)	PENDAPATAN ASLI DAERAH (PAD)			Aparatur	1.00	52.144.700,00	Dinas Lingkungan Hidup dan Kehutanan
	2.11.01.1.06.0010	Penatausahaan Arsip Dinamis pada SKPD	Jumlah Laporan Penyelenggaraan Rapat Koordinasi dan Konsultasi SKPD (Laporan)	2.00	2.00	2.00	2.00	52.500.000,00	(KP3B, BANTEEN)	PENDAPATAN ASLI DAERAH (PAD)			Aparatur	2.00	400.000.000,00	Dinas Lingkungan Hidup dan Kehutanan
	2.11.01.1.07	Pengadaan Barang Milik Daerah Penunjang Urusan Pemerintahan Daerah	Jumlah Dokumen Penatausahaan Arsip Dinamis pada SKPD (Dokumen)	2.00	2.00	1.00	1.00	300.000.000,00	(Provisi, BANTEEN, BANTEEN)	PENDAPATAN ASLI DAERAH (PAD)			Aparatur	1.00	70.000.000,00	Dinas Lingkungan Hidup dan Kehutanan
	2.11.01.1.07.0001	Pengadaan Kendaraan Perorangan Dinas atau Kendaraan Dinas Jabatan	Persentase Ketercapaian Kegiatan Pengadaan Barang Milik Daerah Penunjang Urusan Pemerintahan Daerah (%)	0.00	1.00	0	100.000		(KP3B, BANTEEN)	PENDAPATAN ASLI DAERAH (PAD)			Aparatur	0	388.446.600,00	Dinas Lingkungan Hidup dan Kehutanan
	2.11.01.1.07.0002	Pengadaan Kendaraan Dinas Operasional atau Lapangan	Jumlah Unit Kendaraan Perorangan Dinas atau Kendaraan Dinas Jabatan yang Disediakan (Unit)	0.00	0.00	4	150.000.000,00		(KP3B, BANTEEN)	PENDAPATAN ASLI DAERAH (PAD)			Aparatur	0.00	247.900.000,00	Dinas Lingkungan Hidup dan Kehutanan
	2.11.01.1.07.0006	Pengadaan Peralatan dan Mesin Lainnya	Jumlah Unit Peralatan dan Mesin Lainnya yang Disediakan (Unit)	13.00	32.00	8	100.000.000,00		(KP3B, BANTEEN)	PENDAPATAN ASLI DAERAH (PAD)			Aparatur	28.00	140.546.600,00	Dinas Lingkungan Hidup dan Kehutanan
	2.11.01.1.07.0007	Pengadaan Aset Tetap Lainnya	Jumlah Unit Aset Tetap Lainnya yang Disediakan (Unit)	0.00	2.00	6	50.000.000,00		(KP3B, BANTEEN)	PENDAPATAN ASLI DAERAH (PAD)			Aparatur	17.00		Dinas Lingkungan Hidup dan Kehutanan

NO	KODE	URUSAN/BIDANG URUSAN/PROGRAM/KEGIATAN/ SUB KEGIATAN	INDIKATOR PROGRAM/KEGIATAN/SUB KEGIATAN	Target Akhir Periode RPJMD	REALISASI CAPAIAN RKPD TAHUN 2022	PRAKIRAAN CAPAIAN TARGET RKPD TAHUN 2023	CAPAIAN KINERJA DAN KERANGKA PENDANAAN						KELOMPOK SASARAN	PRAKIRAAN MAJU RENCANA TAHUN 2025		PERANGKAT DAERAH PENANGGUNG JAWAB
							TARGET 2024	PAGU INDIKATIF (Rp)	LOKASI	SUMBER DANA	NASIONAL	DAERAH		TARGET	PAGU INDIKATIF (Rp)	
1	2	3	4	5	6	7	8	9	10	11	12	13	14	15	16	17
2.11.01.1.08	2.11.01.1.08.0002	Penyediaan Jasa Penunjang Urusan Pemerintahan Daerah	Persentase Ketercapaian Kegiatan Penyediaan Jasa Penunjang Urusan Pemerintahan Daerah (%)				100.000	7.968.332.000.000							9.943.412.200.00	Dinas Lingkungan Hidup dan Kehutanan
2.11.01.1.08.0002		Penyediaan Jasa Komunikasi, Sumber Daya Air dan Listrik	Jumlah Laporan Penyediaan Jasa Komunikasi, Sumber Daya Air dan Listrik yang Disediakan (Laporan)	1.00	1.00	1.00	1.00	715.000.000.000	(KP3B, BANTEN)	PENDAPATAN ASLI DAERAH (PAD)			Aparatur	1.00	745.000.000.000	Dinas Lingkungan Hidup dan Kehutanan
2.11.01.1.08.0004		Penyediaan Jasa Pelayanan Umum Kantor	Jumlah Laporan Penyediaan Jasa Pelayanan Umum Kantor yang Disediakan (Laporan)		12.00	6.00	6.00	7.253.332.000.000	(KP3B, BANTEN)	PENDAPATAN ASLI DAERAH (PAD)			Aparatur	6.00	9.198.412.200.00	Dinas Lingkungan Hidup dan Kehutanan
2.11.01.1.09	2.11.01.1.09.0002	Pemeliharaan Barang Milik Daerah Penunjang Urusan Pemerintahan Daerah	Persentase Ketercapaian Kegiatan Pemeliharaan Barang Milik Daerah Penunjang Urusan Pemerintahan Daerah (%)				100.000	930.000.000.000							893.041.000.000	Dinas Lingkungan Hidup dan Kehutanan
2.11.01.1.09.0001		Penyediaan Jasa Pemeliharaan, Biaya Pemeliharaan dan Pajak Kendaraan Perorangan Dinas atau Kendaraan Dinas Jabatan	Jumlah Kendaraan Perorangan Dinas atau Kendaraan Dinas Jabatan yang Dipelihara dan Dibayarkan Pajaknya (Unit)		0.00	0.00	35.00	450.000.000.000	(KP3B, BANTEN)	PENDAPATAN ASLI DAERAH (PAD)			Aparatur	29.00	450.669.600.000	Dinas Lingkungan Hidup dan Kehutanan
2.11.01.1.09.0002		Penyediaan Jasa Pemeliharaan, Biaya Pemeliharaan, Pajak dan Perizinan Kendaraan Dinas Operasional atau Lapangan	Jumlah Kendaraan Dinas Operasional atau Lapangan yang Dipelihara dan Dibayarkan Pajak dan Periznannya (Unit)		10.00	8.00	34.00	250.000.000.000	(KP3B, BANTEN)	PENDAPATAN ASLI DAERAH (PAD)			Aparatur	23.00	300.355.400.000	Dinas Lingkungan Hidup dan Kehutanan
2.11.01.1.09.0006		Pemeliharaan Peralatan dan Mesin Lainnya	Jumlah Peralatan dan Mesin Lainnya yang Dipelihara (Unit)		0.00	0.00	60.00	80.000.000.000	(KP3B, BANTEN)	PENDAPATAN ASLI DAERAH (PAD)			Aparatur	125.00	119.016.000.000	Dinas Lingkungan Hidup dan Kehutanan
2.11.01.1.09.0010		Pemeliharaan/Rehabilitasi Sarana dan Prasarana Gedung Kantor atau Bangunan Lainnya	Jumlah Sarana dan Prasarana Gedung Kantor atau Bangunan Lainnya yang Dipelihara/Direhabilitasi (Unit)		1.00	24.00	1	50.000.000.000	(KP3B, BANTEN)	PENDAPATAN ASLI DAERAH (PAD)			Aparatur	0.00	23.000.000.000	Dinas Lingkungan Hidup dan Kehutanan
2.11.01.1.09.0011		Pemeliharaan/Rehabilitasi Sarana dan Prasarana Pendukung Gedung Kantor atau Bangunan Lainnya						100.000.000.000								Dinas Lingkungan Hidup dan Kehutanan

NO	KODE	URUSAN/BIDANG URUSAN/PROGRAM/KEGIATAN/ SUB KEGIATAN	INDIKATOR PROGRAM/KEGIATAN/SUB KEGIATAN	Target Akhir Periode RPJMD	REALISASI CAPAIAN RKPD TAHUN 2022	PRAKIRAAN CAPAIAN TARGET RKPD TAHUN 2023	CAPAIAN KINERJA DAN KERANGKA PENDANAAN						KELOMPOK SASARAN	PRAKIRAAN MAJU RENCANA TAHUN 2025		PERANGKAT DAERAH PENANGGUNG JAWAB
							TARGET 2024	PAGU INDIKATIF (Rp)	LOKASI	SUMBER DANA	NASIONAL	DAERAH		TARGET	PAGU INDIKATIF (Rp)	
1	2	3	4	5	6	7	8	9	10	11	12	13	14	15	16	17
			Jumlah Sarana dan Prasarana Pendukung Gedung Kantor atau Bangunan Lainnya yang Dipelihara/Direhabilitasi (Unit)	90.00	0.00	1.00			(KP3B, BANTEV)	PENDAPATAN ASLI DAERAH (PAD)			Aparatur	1.00		
2.	2.11.02	PROGRAM Perencanaan LINGKUNGAN HIDUP	Persentase Dokumen Perencanaan lingkungan yang berkualitas (%)			100.000	250.000.000,00					Meningkatkan Kualitas Lingkungan Hidup, Ketahanan Bencana, dan Perubahan Iklim			420.610.000,00	Dinas Lingkungan Hidup dan Kehutanan
	2.11.02.1.01	Rencana Perlindungan dan Pengelolaan Lingkungan Hidup (RPPLH) Provinsi	Ketercapaian Jumlah Dokumen Rencana Perlindungan dan Pengelolaan Lingkungan Hidup (RPPLH) Provinsi (Dokumen)			2.000	100.000.000,00								100.000.000,00	Dinas Lingkungan Hidup dan Kehutanan
	2.11.02.1.01.0002	Pengendalian Pelaksanaan RPPLH Provinsi	Jumlah Dokumen Telaahan Kebijakan yang telah Mengakomodir RPPLH Provinsi (Dokumen)			1.00	50.000.000,00		(KP3B, BANTEV)	PENDAPATAN ASLI DAERAH (PAD)			Aparatur	1.00	100.000.000,00	Dinas Lingkungan Hidup dan Kehutanan
	2.11.02.1.01.0006	Peninjauan Kembali terhadap RPPLH Provinsi	Dokumen RPPLH Provinsi yang dilakukan peninjauan kembali (Dokumen)			0.00	50.000.000,00		(KP3B, BANTEV)	PENDAPATAN ASLI DAERAH (PAD)			Aparatur, Pelaku Usaha, Masyarakat	0.00		Dinas Lingkungan Hidup dan Kehutanan
	2.11.02.1.02	Penyelenggaraan Kajian Lingkungan Hidup Strategis (KLHS) Provinsi	Ketercapaian Jumlah Dokumen Kajian Penyelenggaraan Lingkungan Hidup Strategis (KLHS) Provinsi (Dokumen)			5.000	150.000.000,00								320.610.000,00	Dinas Lingkungan Hidup dan Kehutanan
	2.11.02.1.02.0005	Pembinaan Penyelenggaraan KLHS	Jumlah KLHS yang disusun oleh kabupaten/kota yang dilakukan pembinaan (Dokumen)			0.00	100.000.000,00		(KP3B, BANTEV)	PENDAPATAN ASLI DAERAH (PAD)			Aparatur, Pelaku Usaha	1.00	301.160.000,00	Dinas Lingkungan Hidup dan Kehutanan

NO	KODE	URUSAN/BIDANG URUSAN/PROGRAM/KEGIATAN/ SUB KEGIATAN	INDIKATOR PROGRAM/KEGIATAN/SUB KEGIATAN	Target Akhir Periode RPJMD	REALISASI CAPAIAN RKPD TAHUN 2022	PRAKIRAAN CAPAIAN TARGET RKPD TAHUN 2023	CAPAIAN KINERJA DAN KERANGKA PENDANAAN						KELOMPOK SASARAN	PRAKIRAAN MAJU RENCANA TAHUN 2025		PERANGKAT DAERAH PENANGGUNG JAWAB	
							TARGET 2024	PAGU INDIKATIF (Rp)	LOKASI	SUMBER DANA	NASIONAL	PRIORITAS DAERAH		TARGET	PAGU INDIKATIF (Rp)		
1	2	2.11.02.1.02.0006	Pemantauan dan Evaluasi KLHS	4	5	6	7	8	9	10	11	12	13	14	15	16	17
			Jumlah KLHS yang dipantau dan dievaluasi (Dokumen)	0.00	0.00	0.00	1.00	50.000.000,00	(KP3B, BANTEN)	PENDAPATAN ASLI DAERAH (PAD)	Membangun Lingkungan Hidup, Meningkatkan Ketahanan Bencana, dan Perubahan Iklim			1.00	19.450.000,00	Dinas Lingkungan Hidup dan Kehutanan	
3.	2.11.03	PROGRAM PENGENDALIAN PENCEMARAN DAN/ATAU KERUSAKAN LINGKUNGAN HIDUP	Persentase Pencapaian pencegahan, penanggulangan, pemulihan pencemaran dan/atau kerusakan lingkungan hidup (%)				61.500	1.010.000.000,00					Meningkatkan Kualitas Lingkungan Hidup, Ketahanan Bencana, dan Perubahan Iklim		1.833.946.000,00	Dinas Lingkungan Hidup dan Kehutanan	
			Ketercapaian Jumlah Dokumen Pencegahan Pencemaran dan/atau Kerusakan Lingkungan Hidup (Dokumen)	5.000			5.000	910.000.000,00					Meningkatkan Kualitas Lingkungan Hidup, Ketahanan Bencana, dan Perubahan Iklim		1.613.946.000,00	Dinas Lingkungan Hidup dan Kehutanan	
			Jumlah Dokumen Uji Kualitas Lingkungan Hidup Dilaksanakan terhadap Media Tanah, Air, Udara, dan Laut (Dokumen)	4.00	4.00	4.00	1.00	15.000.000,00	(Provinsi Banten, BANTEN)	PENDAPATAN ASLI DAERAH (PAD)	Membangun Lingkungan Hidup, Meningkatkan Ketahanan Bencana, dan Perubahan Iklim			3.00	15.000.000,00	Dinas Lingkungan Hidup dan Kehutanan	
			Jumlah Dokumen Hasil Koordinasi dan Sinkronisasi Inventarisasi GRK dari sektor lingkungan hidup yang Dilaksanakan (Dokumen)	4.00	4.00	4.00	1.00	30.000.000,00	(Provinsi Banten, BANTEN)	PENDAPATAN ASLI DAERAH (PAD)	Membangun Lingkungan Hidup, Meningkatkan Ketahanan Bencana, dan Perubahan Iklim			1.00	50.000.000,00	Dinas Lingkungan Hidup dan Kehutanan	
			Pelaksanaan upaya mitigasi perubahan iklim tingkat provinsi	0.00	0.00	0.00	1.00	30.000.000,00	(Provinsi Banten, BANTEN)	PENDAPATAN ASLI DAERAH (PAD)	Membangun Lingkungan Hidup, Meningkatkan Ketahanan Bencana, dan Perubahan Iklim			1.00	100.000.000,00	Dinas Lingkungan Hidup dan Kehutanan	

NO	KODE	URUSAN/BIDANG URUSAN/PROGRAM/KEGIATAN/ SUB KEGIATAN	INDIKATOR PROGRAM/KEGIATAN/SUB KEGIATAN	Target Akhir Periode RPJMD	REALISASI CAPAIAN RKPD TAHUN 2022	PRAKIRAAN CAPAIAN TARGET RKPD TAHUN 2023	CAPAIAN KINERJA DAN KERANGKA PENDANAAN						KELOMPOK SASARAN	PRAKIRAAN MAJU RENCANA TAHUN 2025		PERANGKAT DAERAH PENANGGUNG JAWAB
							TARGET 2024	PAGU INDIKATIF (Rp)	LOKASI	SUMBER DANA	NASIONAL	PRIORITAS DAERAH		TARGET	PAGU INDIKATIF (Rp)	
1	2	3	4	5	6	7	8	9	10	11	12	13	14	15	16	17
2.11.03.1.01.0006		Pelaksanaan sosialisasi, pembinaan, monitoring, evaluasi dan pelaporan	Meningkatnya jumlah kegiatan sosialisasi, pembinaan, monitoring, evaluasi dan pelaporan pelaksanaan upaya inventarisasi GRK, mitigasi dan adaptasi perubahan iklim (Laporan)	0.00	0.00	250.000.000,00	2.00	(Provinsi) Banten, BANTEN	PENDAPATAN ASLI DAERAH (PAD)	Membangun Lingkungan Hidup, Meningkatkan Ketahanan Bencana, dan Perubahan Iklim	2.00	683.946.000,00	Dinas Lingkungan Hidup dan Kehutanan			
2.11.03.1.01.0007		Pelaksanaan upaya adaptasi perubahan iklim tingkat provinsi	Jumlah pelaksanaan adaptasi perubahan iklim (Laporan)	0.00	0.00	40.000.000,00	1.00	(Provinsi) Banten, BANTEN	PENDAPATAN ASLI DAERAH (PAD)	Membangun Lingkungan Hidup, Meningkatkan Ketahanan Bencana, dan Perubahan Iklim	1.00	100.000.000,00	Dinas Lingkungan Hidup dan Kehutanan			
2.11.03.1.01.0008		Pelaksanaan Pencegahan Pencemaran Lingkungan Hidup terhadap Media Tanah, Air, Udara dan Laut	Jumlah laporan pelaksanaan pencegahan pencemaran Lingkungan Hidup terhadap Media Tanah, Air, Udara, dan Laut yang disusun (laporan)	0.00	0.00	35.000.000,00	1.00	(Provinsi) Banten, BANTEN	PENDAPATAN ASLI DAERAH (PAD)	Membangun Lingkungan Hidup, Meningkatkan Ketahanan Bencana, dan Perubahan Iklim	1.00	45.000.000,00	Dinas Lingkungan Hidup dan Kehutanan			
2.11.03.1.01.0009		Pelaksanaan pemantauan kualitas Lingkungan Hidup terhadap Media Tanah, Air, Udara, dan Laut	Data dan informasi indeks kualitas lingkungan hidup (Indeks Kualitas Air, Indeks Kualitas Udara, Indeks Kualitas Lahan, Indeks Kualitas Ekosistem Gambut dan Indeks Kualitas Air Laut) (Lokasi)	0.00	0.00	350.000.000,00	16.00	(Provinsi) Banten, BANTEN	PENDAPATAN ASLI DAERAH (PAD)	Membangun Lingkungan Hidup, Meningkatkan Ketahanan Bencana, dan Perubahan Iklim	16.00	400.000.000,00	Dinas Lingkungan Hidup dan Kehutanan			
2.11.03.1.01.0010		Koordinasi dan Sinkronisasi Pencegahan Pencemaran Lingkungan Hidup terhadap Media Tanah, Air, Udara, dan Laut	Jumlah kegiatan koordinasi dan sinkronisasi pencegahan pencemaran Lingkungan Hidup terhadap Media Tanah, Air, Udara, dan Laut yang dilaksanakan (Kegiatan)	0.00	0.00	50.000.000,00	3.00	(Provinsi) Banten, BANTEN	PENDAPATAN ASLI DAERAH (PAD)	Membangun Lingkungan Hidup, Meningkatkan Ketahanan Bencana, dan Perubahan Iklim	3.00	90.000.000,00	Dinas Lingkungan Hidup dan Kehutanan			
2.11.03.1.01.0011		Pelaksanaan inventarisasi GRK dan penyusunan profil emisi GRK				50.000.000,00									80.000.000,00	Dinas Lingkungan Hidup dan Kehutanan

NO	KODE	URUSAN/BIDANG URUSAN/PROGRAM/KEGIATAN/ SUB KEGIATAN	INDIKATOR PROGRAM/KEGIATAN/SUB KEGIATAN	Target Akhir Periode RPJMD	REALISASI CAPAIAN RKPD TAHUN 2022	PRAKIRAAN CAPAIAN TARGET RKPD TAHUN 2023	CAPAIAN KINERJA DAN KERANGKA PENDANAAN						KELOMPOK SASARAN	PRAKIRAAN MAJU RENCANA TAHUN 2025		PERANGKAT DAERAH PENANGGUNG JAWAB
							TARGET 2024	PAGU INDIKATIF (Rp)	LOKASI	SUMBER DANA	NASIONAL	PRIORITAS DAERAH		TARGET	PAGU INDIKATIF (Rp)	
1	2	3	4	5	6	7	8	9	10	11	12	13	14	15	16	17
2.11.03.1.01.0012		Penyusunan dokumen status lingkungan hidup daerah	Jumlah dokumen data inventarisasi GRK dan profil emisi GRK (Dokumen)	0.00	0.00	1.00	1.00	60.000.000.00	(Provinsi Banten, BANTEN)	PENDAPATAN ASLI DAERAH (PAD)	Membangun Lingkungan Hidup, Meningkatkan Ketahanan Bencana, dan Perubahan Iklim		Aparatur	1.00		Dinas Lingkungan Hidup dan Kehutanan
2.11.03.1.02		Penanggulangan Pencemaran dan/atau Kerusakan Lingkungan Hidup	Jumlah dokumen status lingkungan hidup daerah yang disusun (Dokumen)	0.00	0.00	1.00	1.00	50.000.000.00	(Provinsi Banten, BANTEN)	PENDAPATAN ASLI DAERAH (PAD)			Aparatur	1.00		Dinas Lingkungan Hidup dan Kehutanan
2.11.03.1.02.0003		Penghentian Pencemaran dan/atau Kerusakan Lingkungan Hidup	Ketercapaian Jumlah Titik Penanggulangan Pencemaran dan/atau Kerusakan Lingkungan Hidup (Titik)	1.00	3.00	3.00	3.00	50.000.000.00	(Provinsi Banten, BANTEN)	PENDAPATAN ASLI DAERAH (PAD)			Aparatur, Pelaku Usaha	3.00		Dinas Lingkungan Hidup dan Kehutanan
2.11.03.1.03		Pemulihan Pencemaran dan/atau Kerusakan Lingkungan Hidup	Jumlah Sumber Pencemar dan/atau Kerusakan Lingkungan Hidup yang Dihentikan (Titik)	1.00	3.00	3.00	3.00	50.000.000.00	(Provinsi Banten, BANTEN)	PENDAPATAN ASLI DAERAH (PAD)			Aparatur, Pelaku Usaha	1.00		Dinas Lingkungan Hidup dan Kehutanan
2.11.03.1.03.0001		Koordinasi dan Sinkronisasi Penghentian Sumber Pencemaran	Ketercapaian Jumlah Dokumen Pemulihan Pencemaran dan/atau Kerusakan Lingkungan Hidup (Dokumen)	1.00	1.00	1.00	1.00	50.000.000.00	(Provinsi Banten, BANTEN)	PENDAPATAN ASLI DAERAH (PAD)			Aparatur, Pelaku Usaha	1.00		Dinas Lingkungan Hidup dan Kehutanan
4. 2.11.04		PROGRAM PENGELOLAAN KEANEKARAGAMAN HAYATI (KEHATI)	Persentase Peningkatan Pengelolaan Keaneekaragaman Hayati (%)			14.290	14.290	450.000.000.00				Meningkatkan Kualitas Lingkungan Hidup, Ketahanan Bencana, dan Perubahan Iklim			1.050.000.000.00	Dinas Lingkungan Hidup dan Kehutanan
2.11.04.1.01		Pengelolaan Keaneekaragaman Hayati Provinsi	Persentase Ketercapaian Kegiatan Pengelolaan Keaneekaragaman Hayati Provinsi (%)			100.000	100.000	450.000.000.00				Meningkatkan Kualitas Lingkungan Hidup, Ketahanan Bencana, dan Perubahan Iklim			1.050.000.000.00	Dinas Lingkungan Hidup dan Kehutanan

NO	KODE	URUSAN/BIDANG URUSAN/PROGRAM/KEGIATAN/ SUB KEGIATAN	INDIKATOR PROGRAM/KEGIATAN/SUB KEGIATAN	Target Akhir Periode RPJMD	REALISASI CAPAIAN RKPD TAHUN 2022	PRAKIRAAN CAPAIAN TARGET RKPD TAHUN 2023	CAPAIAN KINERJA DAN KERANGKA PENDANAAN						KELOMPOK SASARAN	PRAKIRAAN MAJU RENCANA TAHUN 2025		PERANGKAT DAERAH PENANGGUNG JAWAB	
							TARGET 2024	PAGU INDIKATIF (Rp)	LOKASI	SUMBER DANA	NASIONAL	PRIORITAS DAERAH		TARGET	PAGU INDIKATIF (Rp)		
1	2	2.11.04.1.01.0001	Penyusunan dan Penetapan Rencana Pengelolaan Keanekaragaman Hayati	5	1.00	1.00	8	150.000.000.000	10	11	12	13	14	15	16	17	Dinas Lingkungan Hidup dan Kehutanan
		2.11.04.1.01.0006	Pengembangan Kapasitas Kelenbagaan dan SDM dalam Pengelolaan Keanekaragaman Hayati		1.00	1.00	1.00	100.000.000.000	(Provinsi Banten, BANTEN)	PENDAPATAN ASLI DAERAH (PAD)	Membangun Lingkungan Hidup, Meningkatkan Ketahanan Bencana, dan Perubahan Iklim		1.00				Dinas Lingkungan Hidup dan Kehutanan
		2.11.04.1.01.0007	Pengelolaan Sarana dan Prasarana Keanekaragaman Hayati		1.00	100.00	100.00	200.000.000.000	(Provinsi Banten, BANTEN)	PENDAPATAN ASLI DAERAH (PAD)	Membangun Lingkungan Hidup, Meningkatkan Ketahanan Bencana, dan Perubahan Iklim		100.00				Dinas Lingkungan Hidup dan Kehutanan
5.	2.11.05	PROGRAM PENGENDALIAN BAHAN BERBAHAYA DAN BERACUN (B3) DAN LIMBAH BAHAN BERBAHAYA DAN BERACUN (LIMBAH B3)	Jumlah Sarana dan Prasarana Keanekaragaman Hayati yang Dikelola (Unit)		0.00	0.00	1.00	200.000.000.000	(Provinsi Banten, BANTEN)	PENDAPATAN ASLI DAERAH (PAD)	Membangun Lingkungan Hidup, Meningkatkan Ketahanan Bencana, dan Perubahan Iklim		2.00				Dinas Lingkungan Hidup dan Kehutanan
			Presentase Pengendalian Limbah B3 dan Limbah Non B3 (%)				100.000	200.000.000.000			Meningkatkan Kualitas Lingkungan Hidup, Ketahanan Bencana, dan Perubahan Iklim				350.000.000.000		Dinas Lingkungan Hidup dan Kehutanan
	2.11.05.1.01	Pengumpulan Limbah B3 Lintas Daerah Kabupaten/Kota dalam 1 (satu) Daerah Provinsi	Ketercapaian Jumlah dokumen laporan Pengelolaan Limbah B3 Lintas Daerah Kabupaten/Kota dalam 1 (satu) Daerah Provinsi (Dokumen)				2.000	200.000.000.000			Meningkatkan Kualitas Lingkungan Hidup, Ketahanan Bencana, dan Perubahan Iklim				350.000.000.000		Dinas Lingkungan Hidup dan Kehutanan
	2.11.05.1.01.0001	Fasilitasi Pemenuhan Komitmen Izin Pengumpulan Limbah B3 Dilaksanakan Melalui Sistem Pelayanan Perizinan Berusaha Terintegrasi Secara Elektronik	Jumlah Fasilitasi Persetujuan/Izin Pengumpulan Limbah B3 lintas Kabupaten/Kota dalam Satu Provinsi yang Dilaksanakan Melalui Sistem Pelayanan Perizinan Berusaha Terintegrasi Secara Elektronik (Dokumen)		0.00	1.00	1.00	75.000.000.000	(Provinsi Banten, BANTEN)	PENDAPATAN ASLI DAERAH (PAD)	Membangun Lingkungan Hidup, Meningkatkan Ketahanan Bencana, dan Perubahan Iklim		1.00		150.000.000.000		Dinas Lingkungan Hidup dan Kehutanan

NO	KODE	URUSAN/BIDANG URUSAN/PROGRAM/KEGIATAN/ SUB KEGIATAN	INDIKATOR PROGRAM/KEGIATAN/SUB KEGIATAN	Target Akhir Periode RPJMD	REALISASI CAPAIAN RKPD TAHUN 2022	PRAKIRAAN CAPAIAN TARGET RKPD TAHUN 2023	CAPAIAN KINERJA DAN KERANGKA PENDANAAN						KELOMPOK SASARAN	PRAKIRAAN MAJU RENCANA TAHUN 2025		PERANGKAT DAERAH PENANGGUNG JAWAB	
							TARGET 2024	PAGU INDIKATIF (Rp)	LOKASI	SUMBER DANA	NASIONAL	PRIORITAS DAERAH		TARGET	PAGU INDIKATIF (Rp)		
1	2.11.05.1.01.0002	Koordinasi dan Sinkronisasi Pengelolaan Limbah B3 dengan Pemerintah Pusat dalam rangka Pengangkutan, Pemanfaatan, Pengolahan, dan/atau Penimbunan	Jumlah Dokumen Hasil Koordinasi dan Sinkronisasi Pengelolaan Limbah B3 dengan Pemerintah dalam rangka Pengangkutan, Pemanfaatan, Pengolahan, dan/atau Penimbunan Yang Bukan Kewenangan Provinsi Serta Pelaksanaan Pengumpulan Limbah B3 Lintas Daerah Kabupaten/Kota dalam 1 (Satu) Daerah Provinsi yang Sesuai Kewenangannya (Dokumen)	5	0.00	1.00	1.25.000.000.000	(Provinsi) Banten, BANTEN	PENDAPATAN ASLI DAERAH (PAD)	Membangun Lingkungan Hidup, Meningkatkan Ketahanan Bencana, dan Perubahan Iklim	12	13	14	15	16	17	Dinas Lingkungan Hidup dan Kehutanan
6.	2.11.06	PROGRAM PEMBINAAN DAN PENGAWASAN TERHADAP IZIN LINGKUNGAN DAN IZIN PERLINDUNGAN DAN PENGELOLAAN LINGKUNGAN HIDUP (PPLH)	Persentase jumlah usaha dan/atau kegiatan yang taat terhadap aturan di bidang lingkungan hidup (%)	85.000	575.000.000,00					Meningkatkan Kualitas Lingkungan Hidup, Ketahanan Bencana, dan Perubahan Iklim				1.231.310.000,00		Dinas Lingkungan Hidup dan Kehutanan	
	2.11.06.1.01	Pembinaan dan Pengawasan Izin Lingkungan dan Izin PPLH yang diterbitkan oleh Pemerintah Daerah Provinsi	Persentase Ketercapaian Kegiatan Pembinaan dan Pengawasan Izin Lingkungan dan Izin PPLH yang diterbitkan oleh Pemerintah Daerah Provinsi (%)	100.000	575.000.000,00					Meningkatkan Kualitas Lingkungan Hidup, Ketahanan Bencana, dan Perubahan Iklim				1.231.310.000,00		Dinas Lingkungan Hidup dan Kehutanan	
	2.11.06.1.01.0001	Fasilitasi Pemenuhan Ketentuan dan Kewajiban Izin Lingkungan dan/atau Izin PPLH	Jumlah Rekomendasi dan/atau Persetujuan teknis, Persetujuan Lingkungan, dan Surat Kelayakan operasi yang diberikan (Dokumen)	16.00	175.000.000,00	16.00		(Provinsi) Banten, BANTEN	PENDAPATAN ASLI DAERAH (PAD)	Membangun Lingkungan Hidup, Meningkatkan Ketahanan Bencana, dan Perubahan Iklim				16.00	951.050.000,00	Dinas Lingkungan Hidup dan Kehutanan	
	2.11.06.1.01.0005	Pengembangan Kapasitas Pejabat Pengawas Lingkungan Hidup	Jumlah PPLHD yang ditingkatkan kapasitasnya (Orang)	28.00	50.000.000,00	28.00		(KP3B, BANTEN)	PENDAPATAN ASLI DAERAH (PAD)	Membangun Lingkungan Hidup, Meningkatkan Ketahanan Bencana, dan Perubahan Iklim				28.00	132.880.000,00	Dinas Lingkungan Hidup dan Kehutanan	

NO	KODE	URUSAN/BIDANG URUSAN/PROGRAM/KEGIATAN/ SUB KEGIATAN	INDIKATOR PROGRAM/KEGIATAN/SUB KEGIATAN	Target Akhir Periode RPJMD	REALISASI CAPAIAN RKPD TAHUN 2022	PRAKIRAAN CAPAIAN TARGET RKPD TAHUN 2023	CAPAIAN KINERJA DAN KERANGKA PENDANAAN						KELOMPOK SASARAN	PRAKIRAAN MAJU RENCANA TAHUN 2025		PERANGKAT DAERAH PENANGGUNG JAWAB	
							TARGET 2024	PAGU INDIKATIF (Rp)	LOKASI	SUMBER DANA	NASIONAL	PRIORITAS DAERAH		TARGET	PAGU INDIKATIF (Rp)		
1	2	2.11.06.1.01.0006	Pengawasan Perizinan Berusaha atau Persetujuan Pemerintah terkait Persetujuan Lingkungan yang diterbitkan oleh Pemerintah Daerah Provinsi dan Peraturan Perundang-undangan di bidang Perlindungan dan Pengelolaan Lingkungan Hidup	5		7	8	9	10	11	12	13	14	15	16	17	Dinas Lingkungan Hidup dan Kehutanan
7.	2.11.07	PROGRAM PENGSAKUAN KEBERADAAN Masyarakat HUKUM ADAT (MHA), KEARIFAN LOKAL DAN HAK MHA YANG TERKAIT DENGAN PPLH	Jumlah Badan usaha dan/atau kegiatan yang diawasi (Badan Usaha) Persentase Pengakuan Keberadaan Masyarakat Hukum Adat (MHA), Kearifan Lokal dan Hak MHA yang Terkait dengan PPLH (%)		120.00		175.00	250.000.000,00	(KPB, BANTEN)	PENDAPATAN ASLI DAERAH (PAD)		Meningkatkan Kualitas Lingkungan Hidup, Ketahanan Bencana, dan Perubahan Iklim	Aparatur, Pelau Usaha, Masyarakat	175.00	465.300.660,00	Dinas Lingkungan Hidup dan Kehutanan	
	2.11.07.1.01	Pengakuan MHA dan Kearifan Lokal, Pengetahuan Tradisional dan Hak MHA yang terkait dengan PPLH	Ketercapaian Jumlah Dokumen Koordinasi, Sinkronisasi, Penyediaan Data dan Informasi Pengakuan Keberadaan MHA Kearifan Lokal atau Pengetahuan Tradisional dan Hak Kearifan Lokal atau Pengetahuan Tradisional dan Hak MHA terkait dengan PPLH (Dokumen)				1.000	50.000.000,00				Meningkatkan Kualitas Lingkungan Hidup, Ketahanan Bencana, dan Perubahan Iklim			148.467.000,00	Dinas Lingkungan Hidup dan Kehutanan	
	2.11.07.1.01.0001	Koordinasi, Sinkronisasi, Penyediaan Data dan Informasi Pengakuan Keberadaan MHA Kearifan Lokal atau Pengetahuan Tradisional dan Hak Kearifan Lokal atau Pengetahuan Tradisional dan Hak MHA terkait dengan PPLH	Jumlah Dokumen Hasil Koordinasi, Sinkronisasi, Penyediaan Data dan Informasi Pengakuan Keberadaan MHA Kearifan Lokal atau Pengetahuan Tradisional dan Hak Kearifan Lokal atau Pengetahuan Tradisional dan Hak MHA terkait dengan PPLH (Dokumen)		0.00		1.00		(Provinsi Banten, BANTEN)	PENDAPATAN ASLI DAERAH (PAD)		Membangun Lingkungan Hidup, Meningkatkan Ketahanan Bencana, dan Perubahan Iklim	Aparatur, Masyarakat	1.00	148.467.000,00	Dinas Lingkungan Hidup dan Kehutanan	
	2.11.07.1.02	Peningkatan Kapasitas MHA dan Kearifan Lokal, Pengetahuan Tradisional dan Hak MHA yang terkait dengan PPLH						200.000.000,00				Meningkatkan Kualitas Lingkungan Hidup, Ketahanan Bencana, dan Perubahan Iklim			316.833.660,00	Dinas Lingkungan Hidup dan Kehutanan	

NO	KODE	URUSAN/BIDANG URUSAN/PROGRAM/KEGIATAN/ SUB KEGIATAN	INDIKATOR PROGRAM/KEGIATAN/SUB KEGIATAN	Target Akhir Periode RPJMD	REALISASI CAPAIAN RKPD TAHUN 2022	PRAKIRAAN CAPAIAN TARGET RKPD TAHUN 2023	CAPAIAN KINERJA DAN KERANGKA PENDANAAN						PRAKIRAAN MAJU RENCANA TAHUN 2025		PERANGKAT DAERAH PENANGGUNG JAWAB	
							TARGET 2024	PAGU INDIKATIF (Rp)	LOKASI	SUMBER DANA	NASIONAL	PRIORITAS DAERAH	KELOMPOK SASARAN	TARGET		PAGU INDIKATIF (Rp)
1	2	3	4	5	6	7	8	9	10	11	12	13	14	15	16	17
	2.11.07.1.02.0001	Pemberdayaan, Kemitraan Pendampingan dan Penguatan Kelembagaan MHA, Kearifan Lokal, Pengetahuan Tradisional dan Hak MHA terkait dengan PPLH	Ketercapaian Jumlah Kelembagaan MHA, Kearifan Lokal, Pengetahuan Tradisional dan Hak MHA terkait dengan PPLH yang dilakukan Pemberdayaan, Kemitraan, Pendampingan dan Penguatan (Lembaga)				4.000	200.000.000,00			Membangun Lingkungan Hidup, Meningkatkan Ketahanan Bencana, dan Perubahan iklim				316.833.660,00	Dinas Lingkungan Hidup dan Kehutanan
8.	2.11.08	PROGRAM PEMINGKATAN PENDIDIKAN, PELATIHAN DAN PENTULUHAN LINGKUNGAN HIDUP UNTUK MASYARAKAT	Jumlah Dokumen Kelembagaan MHA, Kearifan Lokal, Pengetahuan Tradisional dan Hak MHA terkait dengan PPLH yang dilakukan Pemberdayaan, Kemitraan, Pendampingan dan Penguatan (Dokumen)		0.00	2.00	4.00		(Provinsi Banten, BANTEN)	PENDAPATAN ASLI DAERAH (PAD)			Aparatur, Masyarakat	4.00		Dinas Lingkungan Hidup dan Kehutanan
	2.11.08.1.01	Penyelenggaraan Pendidikan, Pelatihan, dan Penyuluhan Lingkungan Hidup untuk Lembaga Kemasyarakatan Tingkat Daerah Provinsi	Prosentase lembaga masyarakat yang terlibat dalam upaya perlindungan dan pengelolaan lingkungan hidup (%)				100.000	300.000.000,00				Meningkatkan Kualitas Lingkungan Hidup, Ketahanan Bencana, dan Perubahan Iklim			587.455.000,00	Dinas Lingkungan Hidup dan Kehutanan
	2.11.08.1.01.0002	Pendampingan Gerakan Peduli Lingkungan Hidup	Persentase Ketercapaian Kegiatan Penyelenggaraan Pendidikan, Pelatihan, dan Penyuluhan Lingkungan Hidup untuk Lembaga Kemasyarakatan Tingkat Daerah Provinsi				100.000	50.000.000,00			Membangun Lingkungan Hidup, Meningkatkan Ketahanan Bencana, dan Perubahan iklim				131.285.000,00	Dinas Lingkungan Hidup dan Kehutanan
	2.11.08.1.01.0003	Penyelenggaraan Penyuluhan dan Kampanye Lingkungan Hidup Tingkat Daerah Provinsi	Jumlah Pendampingan Pembinaan Gerakan Peduli dan Berbudaya Lingkungan Hidup yang Dilaksanakan (Dokumen)		0.00	1.00	1.00	150.000.000,00	(Provinsi Banten, BANTEN)	PENDAPATAN ASLI DAERAH (PAD)			Aparatur, Masyarakat, Pelaku Usaha	1.00		Dinas Lingkungan Hidup dan Kehutanan

NO	KODE	URUSAN/BIDANG URUSAN/PROGRAM/KEGIATAN/ SUB KEGIATAN	INDIKATOR PROGRAM/KEGIATAN/SUB KEGIATAN	Target Akhir Periode RPJMD	REALISASI CAPAIAN RKPD TAHUN 2022	PRAKIRAAN CAPAIAN TARGET RKPD TAHUN 2023	CAPAIAN KINERJA DAN KERANGKA PENDANAAN						KELOMPOK SASARAN	PRAKIRAAN MAJU RENCANA TAHUN 2025		PERANGKAT DAERAH PENANGGUNG JAWAB
							TARGET 2024	PAGU INDIKATIF (Rp)	LOKASI	SUMBER DANA	NASIONAL	PRIORITAS DAERAH		TARGET	PAGU INDIKATIF (Rp)	
1	2	3	4	5	6	7	8	9	10	11	12	13	14	15	16	17
	2.11.08.1.01.0004	Penumbuhan Kesadaran Keluarga dalam Peningkatan Kualitas Kelestarian Lingkungan Hidup	Jumlah Masyarakat/Kelompok Masyarakat/Pelaku Usaha/Kegiatan yang Terlibat (Orang)	0.00	150.00	150.00	450.00	50.000.000,00	(Provinsi Banten, BANTEN)	PENDAPATAN ASLI DAERAH (PAD)	Membangun Lingkungan Hidup, Meningkatkan Ketahanan Bencana, dan Perubahan Iklim		Aparatur, Masyarakat, Pelaku Usaha	150.00	349.085.000,00	Dinas Lingkungan Hidup dan Kehutanan
	2.11.08.1.01.0005	Peningkatan Kapasitas dan Kompetensi Sumber Daya Manusia Bidang lingkungan hidup untuk Lembaga pendidikan formal/lembaga masyarakat/komunitas/kelompok masyarakat	Jumlah Keluarga yang Mengikuti Penumbuhan Kesadaran Keluarga Dalam Peningkatan Kualitas Lingkungan Hidup dan Kawasan Pemukiman Yang Sehat (Keluarga)	0.00	125.00	125.00	50.00	50.000.000,00	(Provinsi Banten, BANTEN)	PENDAPATAN ASLI DAERAH (PAD)	Membangun Lingkungan Hidup, Meningkatkan Ketahanan Bencana, dan Perubahan Iklim		Aparatur, Masyarakat	50.00		Dinas Lingkungan Hidup dan Kehutanan
9.	2.11.09	PROGRAM PENGHARGAAN LINGKUNGAN HIDUP UNTUK MASYARAKAT	Jumlah lembaga pendidikan formal/lembaga masyarakat/komunitas/keompok masyarakat yang meningkatkan kapasitas dan kompetensinya terkait PPLH (Lembaga)	0.00	10.00	10.00	10.00	300.000.000,00	(Provinsi Banten, BANTEN)	PENDAPATAN ASLI DAERAH (PAD)	Membangun Lingkungan Hidup, Meningkatkan Ketahanan Bencana, dan Perubahan Iklim		Aparatur, Masyarakat, Lembaga Pendidikan	0.00	889.350.000,00	Dinas Lingkungan Hidup dan Kehutanan
	2.11.09.1.01	Pemberian Penghargaan Lingkungan Hidup Tingkat Daerah Provinsi	Ketercapaian Jumlah Masyarakat/ Lembaga Masyarakat/ Dunia Usaha/ Dunia Pendidikan/ Filantropi yang Dinilai Kinerjanya dalam rangka PPLH (Lembaga)	75.000			0.000	300.000.000,00			Meningkatkan Kualitas Lingkungan Hidup, Ketahanan Bencana, dan Perubahan Iklim				889.350.000,00	Dinas Lingkungan Hidup dan Kehutanan
	2.11.09.1.01.0001	Penilaian Kinerja Masyarakat/Lembaga Masyarakat/Dunia Usaha/Dunia Pendidikan/ Filantropi dalam Perindungan dan Pengelolaan Lingkungan Hidup	Jumlah Masyarakat/Lembaga Masyarakat/Dunia Usaha/Dunia Pendidikan/Filantropi yang Dinilai Kinerjanya dalam rangka PPLH (Entitas)	75.00	25.00	75.00	75.00	300.000.000,00	(Provinsi Banten, BANTEN)	PENDAPATAN ASLI DAERAH (PAD)	Membangun Lingkungan Hidup, Meningkatkan Ketahanan Bencana, dan Perubahan Iklim		Masyarakat, Lembaga Usaha, Dunia Pendidikan	75.00	889.350.000,00	Dinas Lingkungan Hidup dan Kehutanan

NO	KODE	URUSAN/BIDANG URUSAN/PROGRAM/KEGIATAN/ SUB KEGIATAN	INDIKATOR PROGRAM/KEGIATAN/SUB KEGIATAN	Target Akhir Periode RPJMD	REALISASI CAPAIAN RKPD TAHUN 2022	PRAKIRAAN CAPAIAN TARGET RKPD TAHUN 2023	CAPAIAN KINERJA DAN KERANGKA PENDANAAN						KELOMPOK SASARAN	PRAKIRAAN MAJU RENCANA TAHUN 2025		PERANGKAT DAERAH PENANGGUNG JAWAB
							TARGET 2024	PAGU INDIKATIF (Rp)	LOKASI	SUMBER DANA	NASIONAL	PRIORITAS DAERAH		TARGET	PAGU INDIKATIF (Rp)	
1	2	3	4	5	6	7	8	9	10	11	12	13	14	15	16	17
10.	2.11.10	PROGRAM PENANGANAN PENGADUAN LINGKUNGAN HIDUP	Persentase Jumlah pengaduan yang di tindak lanjuti (%)				100.000	300.000.000,00				Meningkatkan Kualitas Lingkungan Hidup, Ketahanan Bencana, dan Perubahan Iklim			450.000.000,00	Dinas Lingkungan Hidup dan Kehutanan
	2.11.10.1.01	Penyelesaian Pengaduan Masyarakat di Bidang Periflingungan dan Pengelolaan Lingkungan Hidup (PPLH) Provinsi	Persentase Ketercapaian Kegiatan Penyelesaian Pengaduan Masyarakat di Bidang Periflingungan dan Pengelolaan Lingkungan Hidup (PPLH) Provinsi (%)				100.000	300.000.000,00				Meningkatkan Kualitas Lingkungan Hidup, Ketahanan Bencana, dan Perubahan Iklim			450.000.000,00	Dinas Lingkungan Hidup dan Kehutanan
	2.11.10.1.01.0003	Penerapan sanksi administrasi yang menjadi kewenangan Provinsi	Jumlah penerapan sanksi administratif yang dikenakan kepada penanggung jawab usaha/kegiatan yang tidak taat dan menjadi kewenangan Provinsi (Perkara)		0.00	0.00	20.00	100.000.000,00	(Provinsi) Banten, BANTEN	PENDAPATAN ASLI DAERAH (PAD)	Membangun Lingkungan Hidup, Meningkatkan Ketahanan Bencana, dan Perubahan Iklim		Aparatur, Pelaku Usaha, Masyarakat	20.00	200.000.000,00	Dinas Lingkungan Hidup dan Kehutanan
	2.11.10.1.01.0005	Penyelesaian sengketa lingkungan hidup yang ditangani yang menjadi kewenangan Provinsi	Jumlah sengketa lingkungan hidup yang ditangani yang menjadi kewenangan Provinsi (Perkara)		0.00	0.00	10.00	100.000.000,00	(Provinsi) Banten, BANTEN	PENDAPATAN ASLI DAERAH (PAD)	Membangun Lingkungan Hidup, Meningkatkan Ketahanan Bencana, dan Perubahan Iklim		Aparatur, Masyarakat, Pelaku Usaha	10.00	150.000.000,00	Dinas Lingkungan Hidup dan Kehutanan
	2.11.10.1.01.0007	Pengelolaan Pengaduan permasalahan Pencemaran dan Perusakan Lingkungan Hidup tingkat Provinsi	Jumlah pengaduan permasalahan Pencemaran dan Perusakan Lingkungan Hidup tingkat Provinsi yang ditindaklanjuti/ditangani (Pengaduan)		0.00	20.00	20.00	100.000.000,00	(Provinsi) Banten, BANTEN	PENDAPATAN ASLI DAERAH (PAD)	Membangun Lingkungan Hidup, Meningkatkan Ketahanan Bencana, dan Perubahan Iklim		Aparatur, Masyarakat, Pelaku Usaha	20.00	100.000.000,00	Dinas Lingkungan Hidup dan Kehutanan
11.	2.11.11	PROGRAM PENGELOLAAN PERSAMPAHAN						1.224.885.000,00				Meningkatkan Kualitas Lingkungan Hidup, Ketahanan Bencana, dan Perubahan Iklim			3.437.463.800,00	Dinas Lingkungan Hidup dan Kehutanan

NO	KODE	URUSAN/BIDANG URUSAN/PROGRAM/KEGIATAN/ SUB KEGIATAN	INDIKATOR PROGRAM/KEGIATAN/SUB KEGIATAN	Target Akhir Periode RPJMD	REALISASI CAPAIAN RKPD TAHUN 2022	PRAKIRAAN CAPAIAN TARGET RKPD TAHUN 2023	CAPAIAN KINERJA DAN KERANGKA PENDANAAN						PRAKIRAAN MAJU RENCANA TAHUN 2025			PERANGKAT DAERAH PENANGGUNG JAWAB	
							TARGET 2024	PAGU INDIKATIF (Rp)	LOKASI	SUMBER DANA	NASIONAL	DAERAH	KELOMPOK SASARAN	TARGET	PAGU INDIKATIF (Rp)		
1	2	3	4	5	6	7	8	9	10	11	12	13	14	15	16	17	
	2.11.11.1.01	Penanganan Sampah di TPA/TPST Regional	Persentase penanganan Sampah sesuai kewenangan provinsi (%)				100.000										Dinas Lingkungan Hidup dan Kehutanan
	2.11.11.1.01.0013	Pelaksanaan Penanganan Sampah pada Kondisi Khusus yang menjadi kewenangan provinsi	Persentase Ketercapaian Kegiatan Penanganan Sampah di TPA/TPST Regional (%)				100.000	1.224.885.000,00				Meningkatkan Kualitas Lingkungan Hidup Ketahanan Hidup Ketahanan Bencana, dan Perubahan Iklim			3.437.463.800,00		Dinas Lingkungan Hidup dan Kehutanan
	2.11.11.1.01.0014	Koordinasi, sinkronisasi dan pemantauan pelaksanaan pengelolaan sampah di kabupaten/kota	Jumlah sampah pada kondisi khusus yang menjadi kewenangan provinsi yang ditangani (Ton)		0.00	0.00	120.00	24.885.000,00	(Provinsi Banten, BANTEN)	PENDAPATAN ASLI DAERAH (PAD)	Membangun Lingkungan Hidup, Meningkatkan Ketahanan Bencana, dan Perubahan Iklim		Aparatur, Masyarakat,	120.00			Dinas Lingkungan Hidup dan Kehutanan
12.	2.11.01	PROGRAM PENUNJANG URUSAN PEMERINTAHAN DAERAH PROVINSI	Jumlah dokumen hasil koordinasi, sinkronisasi dan pemantauan pelaksanaan pengelolaan sampah di kabupaten/kota (Dokuman)		0.00	0.00	1.00		(Provinsi Banten, BANTEN)	PENDAPATAN ASLI DAERAH (PAD)	Membangun Lingkungan Hidup, Meningkatkan Ketahanan Bencana, dan Perubahan Iklim		Aparatur, Masyarakat	1.00			Dinas Lingkungan Hidup dan Kehutanan
	2.11.01.1.06	Administrasi Umum Perangkat Daerah	Persentase Ketercapaian dari Seluruh Kegiatan pada Program Penunjang Urusan Pemerintahan Daerah Provinsi (%)				100.000	604.540.000,00							2.044.131.950,00		Cabang Dinas Lingkungan Hidup dan Kehutanan Wilayah Lebak dan Tangerang
	2.11.01.1.06.0001	Penyediaan Komponen Instalasi Listrik/Penerangan Bangunan Kantor	Persentase Ketercapaian Kegiatan Administrasi Umum perangkat daerah (%)				100.000	66.800.000,00							72.436.500,00		Cabang Dinas Lingkungan Hidup dan Kehutanan Wilayah Lebak dan Tangerang
	2.11.01.1.06.0001	Listrik/Penerangan Bangunan Kantor	Jumlah Paket Komponen Instalasi Listrik/Penerangan Bangunan Kantor yang Disediakan (Paket)		1.00	1.00	1.00	3.300.000,00	(CDLHK Lebak Tangerang, KAB. LEBAK)	PENDAPATAN ASLI DAERAH (PAD)			Aparatur	1.00	3.800.000,00		Cabang Dinas Lingkungan Hidup dan Kehutanan Wilayah Lebak dan Tangerang

NO	KODE	URUSAN/BIDANG URUSAN/PROGRAM/KEGIATAN/ SUB KEGIATAN	INDIKATOR PROGRAM/KEGIATAN/SUB KEGIATAN	Target Akhir Periode RPJMD	REALISASI CAPAIAN RKPD TAHUN 2022	PRAKIRAAN CAPAIAN TARGET RKPD TAHUN 2023	CAPAIAN KINERJA DAN KERANGKA PENDANAAN						KELOMPOK SASARAN	PRAKIRAAN MAJU RENCANA TAHUN 2025		PERANGKAT DAERAH PENANGGUNG JAWAB
							TARGET 2024	PAGU INDIKATIF (Rp)	LOKASI	SUMBER DANA	NASIONAL	DAERAH		TARGET	PAGU INDIKATIF (Rp)	
1	2	3	4	5	6	7	8	9	10	11	12	13	14	15	16	17
2.11.01.1.06.0002	Penyediaan Peralatan dan Perlengkapan Kantor	Jumlah Paket Peralatan dan Perlengkapan Kantor yang Disediakan (Paket)	1.00	1.00	16.500.000,00	(CDLHK Lebak Tangerang, KAB. LEBAK)	PENDAPATAN ASLI DAERAH (PAD)						1.00	19.000.000,00	Cabang Dinas Lingkungan Hidup dan Kehutanan Wilayah Lebak dan Tangerang	
2.11.01.1.06.0003	Penyediaan Peralatan Rumah Tangga	Jumlah Paket Peralatan Rumah Tangga yang Disediakan (Paket)	1.00	1.00	3.300.000,00	(CDLHK Lebak Tangerang, KAB. LEBAK)	PENDAPATAN ASLI DAERAH (PAD)						1.00	3.800.000,00	Cabang Dinas Lingkungan Hidup dan Kehutanan Wilayah Lebak dan Tangerang	
2.11.01.1.06.0004	Penyediaan Bahan Logistik Kantor	Jumlah Paket Bahan Logistik Kantor yang Disediakan (Paket)	1.00	1.00	2.200.000,00	(CDLHK Lebak Tangerang, KAB. LEBAK)	PENDAPATAN ASLI DAERAH (PAD)						1.00	2.536.500,00	Cabang Dinas Lingkungan Hidup dan Kehutanan Wilayah Lebak dan Tangerang	
2.11.01.1.06.0005	Penyediaan Barang Cetakan dan Penggandaan	Jumlah Paket Barang Cetakan dan Penggandaan yang Disediakan (Paket)	1.00	1.00	11.000.000,00	(CDLHK Lebak Tangerang, KAB. LEBAK)	PENDAPATAN ASLI DAERAH (PAD)						1.00	12.000.000,00	Cabang Dinas Lingkungan Hidup dan Kehutanan Wilayah Lebak dan Tangerang	
2.11.01.1.06.0006	Penyediaan Bahan Bacaan dan Peraturan Perundang-undangan	Jumlah Paket Bahan Bacaan dan Peraturan Perundang-undangan yang Disediakan (Dokumen)	1.00	1.00	5.500.000,00	(CDLHK Lebak Tangerang, KAB. LEBAK)	PENDAPATAN ASLI DAERAH (PAD)						1.00	6.300.000,00	Cabang Dinas Lingkungan Hidup dan Kehutanan Wilayah Lebak dan Tangerang	
2.11.01.1.06.0009	Penyelenggaraan Rapat Koordinasi dan Konsultasi SKPD	Jumlah Laporan Penyelenggaraan Rapat Koordinasi dan Konsultasi SKPD (Laporan)	12.00	12.00	25.000.000,00	(CDLHK Lebak Tangerang, KAB. LEBAK)	PENDAPATAN ASLI DAERAH (PAD)						12.00	25.000.000,00	Cabang Dinas Lingkungan Hidup dan Kehutanan Wilayah Lebak dan Tangerang	
2.11.01.1.07	Pengadaan Barang Milik Daerah Penunjang Urusan Pemerintahan Daerah	Persentase Ketercapaian Kegiatan Pengadaan Barang Milik Daerah Penunjang Urusan Pemerintahan Daerah (%)			98.180.000,00	(CDLHK Lebak Tangerang, KAB. LEBAK)	PENDAPATAN ASLI DAERAH (PAD)							1.509.018.450,00	Cabang Dinas Lingkungan Hidup dan Kehutanan Wilayah Lebak dan Tangerang	

NO	KODE	URUSAN/BIDANG URUSAN/PROGRAM/KEGIATAN/ SUB KEGIATAN	INDIKATOR PROGRAM/KEGIATAN/SUB KEGIATAN	Target Akhir Periode RPJMD	REALISASI CAPAIAN RKPD TAHUN 2022	PRAKIRAAN CAPAIAN TARGET RKPD TAHUN 2023	CAPAIAN KINERJA DAN KERANGKA PENDANAAN						KELOMPOK SASARAN	PRAKIRAAN MAJU RENCANA TAHUN 2025		PERANGKAT DAERAH PENANGGUNG JAWAB
							TARGET 2024	PAGU INDIKATIF (Rp)	LOKASI	SUMBER DANA	NASIONAL	PRIORITAS DAERAH		TARGET	PAGU INDIKATIF (Rp)	
1	2	3	4	5	6	7	8	9	10	11	12	13	14	15	16	17
2.11.01.1.07.0005	Pengadaan Mebel		Jumlah Paket Mebel yang Disediakan (Paket)	1.00	1.00	1.00	1.00	8.180.000,00	(CDLHK Lebak Tangerang, KAB. LEBAK)	PENDAPATAN ASLI DAERAH (PAD)			Aparatur	1.00	9.018.450,00	Cabang Dinas Lingkungan Hidup dan Kehutanan Wilayah Lebak dan Tangerang
2.11.01.1.07.0009	Pengadaan Gedung Kantor atau Bangunan Lainnya		Jumlah Unit Gedung Kantor atau Bangunan Lainnya yang Disediakan (Unit)	0.00	0.00	1.00	1.00	90.000.000,00	(CDLHK Lebak Tangerang, KAB. LEBAK)	PENDAPATAN ASLI DAERAH (PAD)			Aparatur	1.00	1.500.000.000,00	Cabang Dinas Lingkungan Hidup dan Kehutanan Wilayah Lebak dan Tangerang
2.11.01.1.08	Penyediaan Jasa Penunjang Urusan Pemerintahan Daerah		Persentase Ketercapaian Kegiatan Penyediaan Jasa Penunjang Urusan Pemerintahan Daerah (%)	0.000			0.000	313.740.000,00							328.827.000,00	Cabang Dinas Lingkungan Hidup dan Kehutanan Wilayah Lebak dan Tangerang
2.11.01.1.08.0002	Penyediaan Jasa Komunikasi, Sumber Daya Air dan Listrik		Jumlah Laporan Penyediaan Jasa Komunikasi, Sumber Daya Air dan Listrik yang Disediakan (Laporan)	12.00	12.00	12.00	12.00	61.740.000,00	(CDLHK Lebak Tangerang, KAB. LEBAK)	PENDAPATAN ASLI DAERAH (PAD)			Aparatur	12.00	64.827.000,00	Cabang Dinas Lingkungan Hidup dan Kehutanan Wilayah Lebak dan Tangerang
2.11.01.1.08.0004	Penyediaan Jasa Pelayanan Umum Kantor		Jumlah Laporan Penyediaan Jasa Pelayanan Umum Kantor yang Disediakan (Laporan)	2.00	2.00	2.00	2.00	252.000.000,00	(CDLHK Lebak Tangerang, KAB. LEBAK)	PENDAPATAN ASLI DAERAH (PAD)			Aparatur	2.00	264.000.000,00	Cabang Dinas Lingkungan Hidup dan Kehutanan Wilayah Lebak dan Tangerang
2.11.01.1.09	Pemeliharaan Barang Milik Daerah Penunjang Urusan Pemerintahan Daerah		Persentase Ketercapaian Kegiatan Pemeliharaan Barang Milik Daerah Penunjang Urusan Pemerintahan Daerah (%)	100.000			100.000	125.820.000,00							133.850.000,00	Cabang Dinas Lingkungan Hidup dan Kehutanan Wilayah Lebak dan Tangerang
2.11.01.1.09.0002	Penyediaan Jasa Pemeliharaan, Biaya Pemeliharaan, Pajak dan Perizinan Kendaraan Dinas Operasional atau Lapangan		Penyediaan Jasa Pemeliharaan, Biaya Pemeliharaan, Pajak dan Perizinan Kendaraan Dinas Operasional atau Lapangan					92.700.000,00							97.350.000,00	Cabang Dinas Lingkungan Hidup dan Kehutanan Wilayah Lebak dan Tangerang

NO	KODE	URUSAN/BIDANG URUSAN/PROGRAM/KEGIATAN/ SUB KEGIATAN	INDIKATOR PROGRAM/KEGIATAN/SUB KEGIATAN	Target Akhir Periode RPJMD	REALISASI CAPAIAN RKPD TAHUN 2022	PRAKIRAAN CAPAIAN TARGET RKPD TAHUN 2023	CAPAIAN KINERJA DAN KERANGKA PENDANAAN				KELOMPOK SASARAN		PRAKIRAAN MAJU RENCANA TAHUN 2025		PERANGKAT DAERAH PENANGGUNG JAWAB	
							TARGET 2024	PAGU INDIKATIF (Rp)	LOKASI	SUMBER DANA	NASIONAL	DAERAH	TARGET	PAGU INDIKATIF (Rp)		
1	2	3	4	5	6	7	8	9	10	11	12	13	14	15	16	17
	2.11.01.1.09.0010	Pemeliharaan/Rehabilitasi Sarana dan Prasarana Gedung Kantor atau Bangunan Lainnya	Jumlah Kendaraan Dinas Operasional atau Lapangan yang Dipelihara dan Dibayarkan Pajak dan Periznannya (Unit)	24.00	8.00	8.00	8.00	33.120.000,00	(CDLHK Lebak Tangerang, KAB. LEBAK)	PENDAPATAN ASLI DAERAH (PAD)			Aparatur	8.00		Cabang Dinas Lingkungan Hidup dan Keuhanan Wilayah Lebak dan Tangerang
			Jumlah Sarana dan Prasarana Gedung Kantor atau Bangunan Lainnya yang Dipelihara/Direhabilitasi (Unit)	21.00	24.00	24.00	24.00		(CDLHK Lebak Tangerang, KAB. LEBAK)	PENDAPATAN ASLI DAERAH (PAD)			Aparatur	24.00		
			Persentase Ketercapaian dari Seluruh Kegiatan pada Program Penunjang Urusan Pemerintahan Daerah Provinsi (%)	100.000												
	2.11.01.1.06	Administrasi Umum Perangkat Daerah					100.000	130.000.000,00							280.000.000,00	Cabang Dinas Lingkungan Hidup dan Keuhanan Wilayah Pandeglang, Serang, dan Cilegon
	2.11.01.1.06.0002	Penyediaan Peralatan dan Perlengkapan Kantor					100.000	30.000.000,00							100.000.000,00	Cabang Dinas Lingkungan Hidup dan Keuhanan Wilayah Pandeglang, Serang, dan Cilegon
	2.11.01.1.06.0004	Penyediaan Bahan Logistik Kantor					1.00	25.000.000,00	(Kota Serang Kecamatan Curug Ds sukajaya(Kantor CDLHK PSC), KOTA SERANG)	PENDAPATAN ASLI DAERAH (PAD)			Aparatur	1.00		
	2.11.01.1.06.0005	Penyediaan Barang Cetak dan Penggandaan					1.00	15.000.000,00	(Kota Serang Kecamatan Curug Ds sukajaya(Kantor CDLHK PSC), KOTA SERANG)	PENDAPATAN ASLI DAERAH (PAD)			Aparatur	1.00	50.000.000,00	Cabang Dinas Lingkungan Hidup dan Keuhanan Wilayah Pandeglang, Serang, dan Cilegon
	2.11.01.1.06.0006	Penyediaan Bahan Bacaan dan Peraturan Perundang-Undangan					1.00	10.000.000,00	(Kota Serang Kecamatan Curug Ds sukajaya(Kantor CDLHK PSC), KOTA SERANG)	PENDAPATAN ASLI DAERAH (PAD)			Aparatur	1.00	20.000.000,00	Cabang Dinas Lingkungan Hidup dan Keuhanan Wilayah Pandeglang, Serang, dan Cilegon
															30.000.000,00	Cabang Dinas Lingkungan Hidup dan Keuhanan Wilayah Pandeglang, Serang, dan Cilegon

NO	KODE	URUSAN/BIDANG URUSAN/PROGRAM/KEGIATAN/ SUB KEGIATAN	INDIKATOR PROGRAM/KEGIATAN/SUB KEGIATAN	Target Akhir Periode RPJMD	REALISASI CAPAIAN RKPD TAHUN 2022	PRAKIRAAN CAPAIAN TARGET RKPD TAHUN 2023	CAPAIAN KINERJA DAN KERANGKA PENDANAAN						KELOMPOK SASARAN	PRAKIRAAN MAJU RENCANA TAHUN 2025		PERANGKAT DAERAH PENANGGUNG JAWAB
							TARGET 2024	PAGU INDIKATIF (Rp)	LOKASI	SUMBER DANA	NASIONAL	DAERAH		TARGET	PAGU INDIKATIF (Rp)	
1	2	3	4	5	6	7	8	9	10	11	12	13	14	15	16	17
	2.11.01.1.06.0009	Penyelenggaraan Rapat Koordinasi dan Konsultasi SKPD	Jumlah Dokumen Bahan Bacaan dan Peraturan Perundang-Undangan yang Disediakan (Dokumen) Jumlah Laporan Penyelenggaraan Rapat Koordinasi dan Konsultasi SKPD (Laporan)	1.00	1.00	1.00	1.00	50.000.000,00	(Kota Serang Kecamatan Curug Ds sukajaya(Kantor CDLHK PSC), KOTA SERANG)	PENDAPATAN ASLI DAERAH (PAD)			Aparatur	1.00	80.000.000,00	Cabang Dinas Lingkungan Hidup dan Kehutanan Wilayah Pandeglang, Serang, dan Cilegon
	2.11.01.1.07	Pengadaan Barang Milik Daerah Penunjang Urusan Pemerintahan Daerah	Persentase Ketercapaian Kegiatan Pengadaan Barang Milik Daerah Penunjang Urusan Pemerintahan Daerah (%) Jumlah Unit Kendaraan Dinas Operasional atau Lapangan yang Disediakan (Unit)		12.00	0.00	100.000	75.000.000,00	(Kota Serang Kecamatan Curug Ds sukajaya(Kantor CDLHK PSC), KOTA SERANG)	PENDAPATAN ASLI DAERAH (PAD)			Aparatur	12.00	900.000.000,00	Cabang Dinas Lingkungan Hidup dan Kehutanan Wilayah Pandeglang, Serang, dan Cilegon
	2.11.01.1.07.0002	Pengadaan Kendaraan Dinas Operasional atau Lapangan						35.000.000,00							500.000.000,00	Cabang Dinas Lingkungan Hidup dan Kehutanan Wilayah Pandeglang, Serang, dan Cilegon
	2.11.01.1.07.0006	Pengadaan Peralatan dan Mesin Lainnya						40.000.000,00							400.000.000,00	Cabang Dinas Lingkungan Hidup dan Kehutanan Wilayah Pandeglang, Serang, dan Cilegon
	2.11.01.1.08	Penyediaan Jasa Penunjang Urusan Pemerintahan Daerah	Jumlah Unit Peralatan dan Mesin Lainnya yang Disediakan (Unit) Persentase Ketercapaian Kegiatan Penyediaan Jasa Penunjang Urusan Pemerintahan Daerah (%)		6.00	2.00	1	50.000.000,00	(Kota Serang Kecamatan Curug Ds sukajaya(Kantor CDLHK PSC), KOTA SERANG)	PENDAPATAN ASLI DAERAH (PAD)			Aparatur	6.00	75.200.000,00	Cabang Dinas Lingkungan Hidup dan Kehutanan Wilayah Pandeglang, Serang, dan Cilegon
	2.11.01.1.08.0002	Penyediaan Jasa Komunikasi, Sumber Daya Air dan Listrik					100.000	40.000.000,00							50.000.000,00	Cabang Dinas Lingkungan Hidup dan Kehutanan Wilayah Pandeglang, Serang, dan Cilegon

NO	KODE	URUSAN/BIDANG URUSAN/PROGRAM/KEGIATAN/ SUB KEGIATAN	INDIKATOR PROGRAM/KEGIATAN/SUB KEGIATAN	Target Akhir Periode RPJMD	REALISASI CAPAIAN RKPD TAHUN 2022	PRAKIRAAN CAPAIAN TARGET RKPD TAHUN 2023	CAPAIAN KINERJA DAN KERANGKA PENDANAAN						PRAKIRAAN MAJU RENCANA TAHUN 2025		PERANGKAT DAERAH PENANGGUNG JAWAB	
							TARGET 2024	PAGU INDIKATIF (Rp)	LOKASI	SUMBER DANA	NASIONAL	DAERAH	KELOMPOK SASARAN	TARGET		PAGU INDIKATIF (Rp)
1	2	3	4	5	6	7	8	9	10	11	12	13	14	15	16	17
	2.1.1.01.1.08.0004	Pelayanan Jasa Pelayanan Umum Kantor	Jumlah Laporan Penyediaan Jasa Komunikasi, Sumber Daya Air dan Listrik yang Disediakan (Laporan)	12.00	12.00	12.00	12.00	10.000.000,00	(Kota Serang Kecamatan Curug Ds sukajaya(Kantor CDLHK PSC), KOTA SERANG)	PENDAPATAN ASLI DAERAH (PAD)			Aparatur	12.00	25.200.000,00	Cabang Dinas Lingkungan Hidup dan Kesehatan Wilayah Pandeglang, Serang, dan Cilegon
	2.1.1.01.1.09	Pemeliharaan Barang Milik Daerah Penunjang Urusan Pemerintahan Daerah	Jumlah Laporan Penyediaan Jasa Pelayanan Umum Kantor yang Disediakan (Laporan)	1.00	2.00	1.00	1.00	117.000.000,00	(Kota Serang Kecamatan Curug Ds sukajaya(Kantor CDLHK PSC), KOTA SERANG)	PENDAPATAN ASLI DAERAH (PAD)			Aparatur	1.00	121.000.000,00	Cabang Dinas Lingkungan Hidup dan Kesehatan Wilayah Pandeglang, Serang, dan Cilegon
	2.1.1.01.1.09.0002	Penyediaan Jasa Pemeliharaan, Biaya Pemeliharaan, Pajak dan Perizinan Kendaraan Dinas Operasional atau Lapangan	Persentase Ketercapaian Kegiatan Pemeliharaan Barang Milik Daerah Penunjang Urusan Pemerintahan Daerah (%)	8.00	12.00	0.000	0.000	66.000.000,00	(Kota Serang Kecamatan Curug Ds sukajaya(Kantor CDLHK PSC), KOTA SERANG)	PENDAPATAN ASLI DAERAH (PAD)			Aparatur	12.00	70.000.000,00	Cabang Dinas Lingkungan Hidup dan Kesehatan Wilayah Pandeglang, Serang, dan Cilegon
	2.1.1.01.1.09.0010	Pemeliharaan/Rehabilitasi Sarana dan Prasarana Gedung Kantor atau Bangunan Lainnya	Jumlah Kendaraan Dinas Operasional atau Lapangan yang Dipelihara dan Dibayarkan Pajak dan Periznannya (Unit)	26.00	26.00	26.00	25.00	51.000.000,00	(Kota Serang Kecamatan Curug Ds sukajaya(Kantor CDLHK PSC), KOTA SERANG)	PENDAPATAN ASLI DAERAH (PAD)			Aparatur	27.00	51.000.000,00	Cabang Dinas Lingkungan Hidup dan Kesehatan Wilayah Pandeglang, Serang, dan Cilegon
	2.1.1.01.1.06	Administrasi Umum Perangkat Daerah	Persentase Ketercapaian Kegiatan Administrasi Umum perangkat daerah (%)	100.000			100.000	349.000.000,00							508.366.250,00	UPTD Laboratorium Lingkungan
	2.1.1.01.1.06.0001	Penyediaan Komponen Instalasi Listrik/Penerangan Bangunan Kantor	Persentase Ketercapaian Kegiatan Administrasi Umum perangkat daerah (%)					7.500.000,00							8.200.000,00	UPTD Laboratorium Lingkungan

NO	KODE	URUSAN/BIDANG URUSAN/PROGRAM/KEGIATAN/ SUB KEGIATAN	INDIKATOR PROGRAM/KEGIATAN/SUB KEGIATAN	Target Akhir Periode RPJMD	REALISASI CAPAIAN RKPD TAHUN 2022	PRAKIRAAN CAPAIAN TARGET RKPD TAHUN 2023	CAPAIAN KINERJA DAN KERANGKA PENDANAAN						PRAKIRAAN MAJU RENCANA TAHUN 2025		PERANGKAT DAERAH PENANGGUNG JAWAB	
							TARGET 2024	PAGU INDIKATIF (Rp)	LOKASI	SUMBER DANA	NASIONAL	DAERAH	TARGET	PAGU INDIKATIF (Rp)		
1	2	3	4	5	6	7	8	9	10	11	12	13	14	15	16	17
	2.11.01.1.06.0002	Penyediaan Peralatan dan Perengkapan Kantor	Jumlah Paket Komponen Instalasi Listrik/Penerangan Bangunan Kantor yang Disediakan (Paket)	1.00	1.00	1.00	1.00	35.000.000,00	(Kecamatan Curug Desa Sukajaya (KP3B), KOTA SERANG)	PENDAPATAN ASLI DAERAH (PAD)			Aparatur	1.00		UPTD Laboratorium Lingkungan
	2.11.01.1.06.0004	Penyediaan Bahan Logistik Kantor	Jumlah Paket Peralatan dan Perlengkapan Kantor yang Disediakan (Paket)	1.00	1.00	1.00	1.00	250.000.000,00	(Kecamatan Curug Desa Sukajaya (KP3B), KOTA SERANG)	PENDAPATAN ASLI DAERAH (PAD)			Aparatur	1.00		UPTD Laboratorium Lingkungan
	2.11.01.1.06.0005	Penyediaan Barang Cetakan dan Penggandaan	Jumlah Paket Bahan Logistik Kantor yang Disediakan (Paket)	4.00	4.00	4.00	6.00	6.500.000,00	(Kecamatan Curug Desa Sukajaya (KP3B), KOTA SERANG)	PENDAPATAN ASLI DAERAH (PAD)			Aparatur	6.00		UPTD Laboratorium Lingkungan
	2.11.01.1.06.0009	Penyelenggaraan Rapat Koordinasi dan Konsultasi SKPD	Jumlah Paket Barang Cetakan dan Penggandaan yang Disediakan (Paket)	1.00	1.00	1.00	1.00	50.000.000,00	(Kecamatan Curug Desa Sukajaya (KP3B), KOTA SERANG)	PENDAPATAN ASLI DAERAH (PAD)			aparatur	1.00	7.166.250,00	UPTD Laboratorium Lingkungan
	2.11.01.1.07	Pengadaan Barang Milik Daerah Penunjang Ususan Pemerintahan Daerah	Jumlah Laporan Penyelenggaraan Rapat Koordinasi dan Konsultasi SKPD (Laporan)	12.00	12.00	12.00	12.00	300.000.000,00	(Kecamatan Curug Desa Sukajaya (KP3B), KOTA SERANG)	PENDAPATAN ASLI DAERAH (PAD)			Aparatur	12.00		UPTD Laboratorium Lingkungan
	2.11.01.1.07.0006	Pengadaan Peralatan dan Mesin Lainnya	Persentase Ketercapaian Kegiatan Pengadaan Barang Milik Daerah Penunjang Urusan Pemerintahan Daerah (%)	1.00	16.00	16.00	5	300.000.000,00	(Kecamatan Curug Desa Sukajaya (KP3B), KOTA SERANG)	PENDAPATAN ASLI DAERAH (PAD)			Aparatur	13.00	184.012.000,00	UPTD Laboratorium Lingkungan
	2.11.01.1.09	Pemeliharaan Barang Milik Daerah Penunjang Ususan Pemerintahan Daerah	Jumlah Unit Peralatan dan Mesin Lainnya yang Disediakan (Unit)				100.000	585.000.000,00							237.000.000,00	UPTD Laboratorium Lingkungan
	2.11.01.1.09.0002	Penyediaan Jasa Pemeliharaan, Biaya Pemeliharaan, Pajak dan Perizinan Kendaraan Dinas Operasional atau Lapangan	Persentase Ketercapaian Kegiatan Pemeliharaan Barang Milik Daerah Penunjang Urusan Pemerintahan Daerah (%)				100.000	185.000.000,00							203.000.000,00	UPTD Laboratorium Lingkungan
	2.11.01.1.09.0010	Pemeliharaan/Rehabilitasi Sarana dan Prasarana Gedung Kantor atau Bangunan Lainnya	Jumlah Kendaraan Dinas Operasional atau Lapangan yang Dipelihara dan Dibayarkan Pajak dan Perizinannya (Unit)	10.00	10.00	10.00	10.00	400.000.000,00	(Kecamatan Curug Desa Sukajaya (KP3B), KOTA SERANG)	PENDAPATAN ASLI DAERAH (PAD)			Aparatur	10.00	34.000.000,00	UPTD Laboratorium Lingkungan

NO	KODE	URUSAN/BIDANG URUSAN/PROGRAM/KEGIATAN/ SUB KEGIATAN	INDIKATOR PROGRAM/KEGIATAN/SUB KEGIATAN	Target Akhir Periode RPJMD	REALISASI CAPAIAN RKPD TAHUN 2022	PRAKIRAAN CAPAIAN TARGET RKPD TAHUN 2023	CAPAIAN KINERJA DAN KERANGKA PENDANAAN						KELOMPOK SASARAN	PRAKIRAAN MAJU RENCANA TAHUN 2025		PERANGKAT DAERAH PENANGGUNG JAWAB
							TARGET 2024	PAGU INDIKATIF (Rp)	LOKASI	SUMBER DANA	NASIONAL	DAERAH		TARGET	PAGU INDIKATIF (Rp)	
1	2	3	4	5	6	7	8	9	10	11	12	13	14	15	16	17
			Jumlah Sarana dan Prasarana Gedung Kantor atau Bangunan Lainnya yang Dipelihara/Direhabilitasi (Unit)		72.00	136.00	105		(Kecamatan Curug Desa Sikkajaya (KP3B), KOTA SERANG)	PENDAPATAN ASLI DAERAH (PAD)			Aparatur	50.00		
13.	2.11.03	PROGRAM PENGENDALIAN PENCEMARAN DAN/ATAU KERUSAKAN LINGKUNGAN HIDUP	Persentase Peningkatan Fungsi Laboratorium Lingkungan (%)				21.800	750.000.000,00	(Provinsi Banten, BANTEN)			Meningkatkan Kualitas Lingkungan Hidup, Ketahanan Bencana, dan Perubahan Iklim			1.281.988.000,00	UPTD Laboratorium Lingkungan
	2.11.03.1.01	Pencegahan Pencemaran dan/atau Kerusakan Lingkungan Hidup	Ketercapaian Jumlah dokumen peningkatan akreditasi (Dokumen)				5.000	500.000.000,00			Membangun Lingkungan Hidup, Meningkatkan Ketahanan Bencana, dan Perubahan Iklim	Meningkatkan Kualitas Lingkungan Hidup, Ketahanan Bencana, dan Perubahan Iklim			1.118.388.000,00	UPTD Laboratorium Lingkungan
	2.11.03.1.01.0004	Pengambilan contoh uji dan pengujian parameter kualitas lingkungan	Jumlah pengambilan contoh uji dan pengujian parameter kualitas lingkungan yang dilaksanakan (Paket)		0.00	5.00	4.00	150.000.000,00	(Provinsi Banten, BANTEN)			Membangun Lingkungan Hidup, Meningkatkan Ketahanan Bencana, dan Perubahan Iklim		4.00	328.669.600,00	UPTD Laboratorium Lingkungan
	2.11.03.1.01.0013	Penyediaan sarana dan prasarana pemantau kualitas lingkungan di Provinsi	Jumlah peralatan pemantau kualitas lingkungan di Provinsi dalam rangka pencegahan dan sebagai peringatan dini pencemaran lingkungan (Unit)		0.00	0.00	5.00	50.000.000,00	(Provinsi Banten, BANTEN)			Membangun Lingkungan Hidup, Meningkatkan Ketahanan Bencana, dan Perubahan Iklim		5.00	215.988.000,00	UPTD Laboratorium Lingkungan
	2.11.03.1.01.0014	Pengoperasian dan pemeliharaan alat pemantau kualitas lingkungan di Provinsi	Jumlah peralatan pemantau kualitas lingkungan di Provinsi yang dilakukan pemeliharaan (Unit)		0.00	0.00	79.00	200.000.000,00	(Provinsi Banten, BANTEN)			Membangun Lingkungan Hidup, Meningkatkan Ketahanan Bencana, dan Perubahan Iklim		79.00	466.000.000,00	UPTD Laboratorium Lingkungan
	2.11.03.1.01.0015	Pengelolaan Laboratorium Lingkungan Hidup Provinsi						100.000.000,00							107.730.400,00	UPTD Laboratorium Lingkungan

NO	KODE	URUSAN/BIDANG URUSAN/PROGRAM/KEGIATAN/ SUB KEGIATAN	INDIKATOR PROGRAM/KEGIATAN/SUB KEGIATAN	Target Akhir Periode RPJMD	REALISASI CAPAIAN RKPD TAHUN 2022	PRAKIRAAN CAPAIAN TARGET RKPD TAHUN 2023	CAPAIAN KINERJA DAN KERANGKA PENDANAAN						KELOMPOK SASARAN	PRAKIRAAN MAJU RENCANA TAHUN 2025		PERANGKAT DAERAH PENANGGUNG JAWAB
							TARGET 2024	PAGU INDIKATIF (Rp)	LOKASI	SUMBER DANA	NASIONAL	PRIORITAS DAERAH		TARGET	PAGU INDIKATIF (Rp)	
1	2	3	4	5	6	7	8	9	10	11	12	13	14	15	16	17
	2.11.03.1.02	Penanggulangan Pencemaran dan/atau Kerusakan Lingkungan Hidup	Jumlah pengujian yang dilaksanakan oleh laboratorium lingkungan (Dokumen)	5.00	5.00	5.00	4.00		(Provinsi Banten, BANTEN)	PENDAPATAN ASLI DAERAH (PAD)		Meningkatkan Kualitas Lingkungan Hidup, Ketahanan Bencana, dan Perubahan Iklim	Aparatur	4.00		UPTD Laboratorium Lingkungan
	2.11.03.1.02.0001	Pemberian Informasi Peringatan Pencemaran dan/atau Kerusakan Lingkungan Hidup pada Masyarakat	Ketercapaian Jumlah Dokumen Pelayanan Pengujian Kualitas Lingkungan Kepada Masyarakat (Dokumen)				12.000	250.000.000,00	(Provinsi Banten, BANTEN)	PENDAPATAN ASLI DAERAH (PAD)	Membangun Lingkungan Hidup, Meningkatkan Ketahanan Bencana, dan Perubahan Iklim				163.600.000,00	UPTD Laboratorium Lingkungan
14.	2.11.01	PROGRAM PENUNJANG URUSAN PEMERINTAHAN DAERAH PROVINSI	Jumlah Laporan Sosialisasi Informasi Pencemaran dan/atau Kerusakan Lingkungan Hidup pada Masyarakat lintas Kabupaten/Kota yang Dilaksanakan (Laporan)	12.00	65.00	12.00	100.000	938.400.000,00							1.230.983.600,00	UPTD Sertifikasi dan Perbenihan Tanaman Hutan
	2.11.01.1.06	Administrasi Umum Perangkat Daerah	Persentase Ketercapaian Kegiatan Administrasi Umum perangkat daerah (%)				100.000	107.400.000,00							145.983.600,00	UPTD Sertifikasi dan Perbenihan Tanaman Hutan
	2.11.01.1.06.0001	Penyediaan Komponen Instalasi Listrik/Penerangan Bangunan Kantor	Jumlah Paket Komponen Instalasi Listrik/Penerangan Bangunan Kantor yang Disediakan (Paket)	40.00	34.00	40.00	1.00	6.000.000,00	(Kantor UPTD SPTH Kab Serang Kec Kramatwatu Ds Pejaten), KAB. SERANG)	PENDAPATAN ASLI DAERAH (PAD)			Aparatur	1.00	20.000.000,00	UPTD Sertifikasi dan Perbenihan Tanaman Hutan
	2.11.01.1.06.0002	Penyediaan Peralatan dan Perlengkapan Kantor	Jumlah Paket Peralatan dan Perlengkapan Kantor yang Disediakan (Paket)	4.00	4.00	4.00	4.00	19.000.000,00	(Kantor UPTD SPTH Kab Serang Kec Kramatwatu Ds Pejaten), KAB. SERANG)	PENDAPATAN ASLI DAERAH (PAD)			Aparatur	4.00	29.000.000,00	UPTD Sertifikasi dan Perbenihan Tanaman Hutan
	2.11.01.1.06.0004	Penyediaan Bahan Logistik Kantor						43.000.000,00							38.983.600,00	UPTD Sertifikasi dan Perbenihan Tanaman Hutan

NO	KODE	URUSAN/BIDANG URUSAN/PROGRAM/KEGIATAN/ SUB KEGIATAN	INDIKATOR PROGRAM/KEGIATAN/SUB PROGRAM/KEGIATAN	Target Akhir Periode RPJMD	REALISASI CAPAIAN RKPD TAHUN 2022	PRAKIRAAN CAPAIAN TARGET RKPD TAHUN 2023	CAPAIAN KINERJA DAN KERANGKA PENDANAAN						KELOMPOK SASARAN	PRAKIRAAN MAJU RENCANA TAHUN 2025		PERANGKAT DAERAH PENANGGUNG JAWAB
							TARGET 2024	PAGU INDIKATIF (Rp)	LOKASI	SUMBER DANA	NASIONAL	PRIORITAS DAERAH		TARGET	PAGU INDIKATIF (Rp)	
1	2	3	4	5	6	7	8	9	10	11	12	13	14	15	16	17
	2.11.01.1.06.0005	Penyediaan Barang Cetak dan Penggandaan	Jumlah Paket Bahan Logistik Kantor yang Disediakan (Paket)	2.00	2.00	2.00	2.00	6.000.000,00	(Kantor UPTD SPTH (Kab Serang Kec Kramatwatu Ds Pejaten), KAB. SERANG)	PENDAPATAN ASLI DAERAH (PAD)			Aparatur	2.00		UPTD Serifikasi dan Perbenihan Tanaman Hutan
	2.11.01.1.06.0006	Penyediaan Bahan Bacaan dan Peraturan Perundang-Undangan	Jumlah Paket Barang Cetakan dan Penggandaan yang Disediakan (Paket)	4.00	4.00	4.00	5.00	5.400.000,00	(Kantor UPTD SPTH (Kab Serang Kec Kramatwatu Ds Pejaten), KAB. SERANG)	PENDAPATAN ASLI DAERAH (PAD)			Aparatur	5.00		UPTD Serifikasi dan Perbenihan Tanaman Hutan
	2.11.01.1.06.0009	Penyelenggaraan Rapat Koordinasi dan Konsultasi SKPD	Jumlah Dokumen Bahan Bacaan dan Peraturan Perundang-Undangan yang Disediakan (Dokumen)	2.00	2.00	2.00	2.00	28.000.000,00	(Kantor UPTD SPTH (Kab Serang Kec Kramatwatu Ds Pejaten), KAB. SERANG)	PENDAPATAN ASLI DAERAH (PAD)			Aparatur	2.00		UPTD Serifikasi dan Perbenihan Tanaman Hutan
	2.11.01.1.07	Pengadaan Barang Milik Daerah Penunjang Urusan Pemerintahan Daerah	Jumlah Laporan Penyelenggaraan Rapat Koordinasi dan Konsultasi SKPD (Laporan)	12.00	21.00	12.00	12.00	307.000.000,00	(Kantor UPTD SPTH (Kab Serang Kec Kramatwatu Ds Pejaten), KAB. SERANG)	PENDAPATAN ASLI DAERAH (PAD)			Aparatur	12.00		UPTD Serifikasi dan Perbenihan Tanaman Hutan
	2.11.01.1.07.0002	Pengadaan Kendaraan Dinas Operasional atau Lapangan	Persentase Ketercapaian Kegiatan Pengadaan Barang Milik Daerah Penunjang Urusan Pemerintahan Daerah (%)	0.00	0.00	3.00	0	100.000					Aparatur	0.00		UPTD Serifikasi dan Perbenihan Tanaman Hutan
	2.11.01.1.07.0005	Pengadaan Mebel	Jumlah Unit Kendaraan Dinas Operasional atau Lapangan yang Disediakan (Unit)	1.00	0.00	1.00	2.00	25.000.000,00	(Kantor UPTD SPTH (Kab Serang Kec Kramatwatu Ds Pejaten), KAB. SERANG)	PENDAPATAN ASLI DAERAH (PAD)			Aparatur	2.00		UPTD Serifikasi dan Perbenihan Tanaman Hutan
	2.11.01.1.07.0006	Pengadaan Peralatan dan Mesin Lainnya	Jumlah Paket Mebel yang Disediakan (Paket)	1.00	0.00	1.00	2.00	107.000.000,00	(Kantor UPTD SPTH (Kab Serang Kec Kramatwatu Ds Pejaten), KAB. SERANG)	PENDAPATAN ASLI DAERAH (PAD)			Aparatur	2.00		UPTD Serifikasi dan Perbenihan Tanaman Hutan

NO	KODE	URUSAN/BIDANG URUSAN/PROGRAM/KEGIATAN/ SUB KEGIATAN	INDIKATOR PROGRAM/KEGIATAN/SUB KEGIATAN	Target Akhir Periode RPJMD	REALISASI CAPAIAN RKPD TAHUN 2022	PRAKIRAAN CAPAIAN TARGET RKPD TAHUN 2023	CAPAIAN KINERJA DAN KERANGKA PENDANAAN						PRAKIRAAN MAJU RENCANA TAHUN 2025		PERANGKAT DAERAH PENANGGUNG JAWAB	
							TARGET 2024	PAGU INDIKATIF (Rp)	LOKASI	SUMBER DANA	NASIONAL	DAERAH	TARGET	PAGU INDIKATIF (Rp)		KELOMPOK SASARAN
1	2	3	4	5	6	7	8	9	10	11	12	13	14	15	16	17
	2.11.01.1.07.0009	Pengadaan Gedung Kantor atau Bangunan Lainnya	Jumlah Unit Peralatan dan Mesin Lainnya yang Disediakan (Unit)	8.00	11.00	44.00			(Kantor UPTD SPTH (Kab Serang Kec Krinatawatu Ds Pejaten), KAB. SERANG)	PENDAPATAN ASLI DAERAH (PAD)			Aparatur	10.00		
	2.11.01.1.07.0009	Pengadaan Gedung Kantor atau Bangunan Lainnya	Jumlah Unit Gedung Kantor atau Bangunan Lainnya yang Disediakan (Unit)	0.00	0.00	1.00	1.75.000.000,00		(Kantor UPTD SPTH (Kab Serang Kec Krinatawatu Ds Pejaten), KAB. SERANG)	PENDAPATAN ASLI DAERAH (PAD)			Aparatur	3.00	400.000.000,00	UPTD Serifikasi dan Perbenihan Tanaman Hutan
	2.11.01.1.08	Penyediaan Jasa Penunjang Urusan Pemerintahan Daerah	Persentase Ketercapaian Kegiatan Penyediaan Jasa Penunjang Urusan Pemerintahan Daerah (%)			100.000	162.000.000,00								125.000.000,00	UPTD Serifikasi dan Perbenihan Tanaman Hutan
	2.11.01.1.08.0002	Penyediaan Jasa Komunikasi, Sumber Daya Air dan Listrik	Jumlah Laporan Penyediaan Jasa Komunikasi, Sumber Daya Air dan Listrik yang Disediakan (Laporan)	12.00	1.00	12.00	77.000.000,00		(Kantor UPTD SPTH (Kab Serang Kec Krinatawatu Ds Pejaten), KAB. SERANG)	PENDAPATAN ASLI DAERAH (PAD)			Aparatur	12.00	65.000.000,00	UPTD Serifikasi dan Perbenihan Tanaman Hutan
	2.11.01.1.08.0004	Penyediaan Jasa Pelayanan Umum Kantor	Jumlah Laporan Penyediaan Jasa Pelayanan Umum Kantor yang Disediakan (Laporan)	12.00	1.00	12.00	85.000.000,00		(Kantor UPTD SPTH (Kab Serang Kec Krinatawatu Ds Pejaten), KAB. SERANG)	PENDAPATAN ASLI DAERAH (PAD)			Aparatur	12.00	60.000.000,00	UPTD Serifikasi dan Perbenihan Tanaman Hutan
	2.11.01.1.09	Pemeliharaan Barang Milik Daerah Penunjang Urusan Pemerintahan Daerah	Persentase Ketercapaian Kegiatan Pemeliharaan Barang Milik Daerah Penunjang Urusan Pemerintahan (%)			100.000	362.000.000,00								510.000.000,00	UPTD Serifikasi dan Perbenihan Tanaman Hutan
	2.11.01.1.09.0002	Penyediaan Jasa Pemeliharaan, Biaya Pemeliharaan, Pajak dan Perizinan Kendaraan Dinas Operasional atau Lapangan	Jumlah Kendaraan Dinas Operasional atau Lapangan yang Dipelihara dan Dibayarkan Pajak dan Periznannya (Unit)	9.00	11.00	13.00	50.000.000,00		(Kantor UPTD SPTH (Kab Serang Kec Krinatawatu Ds Pejaten), KAB. SERANG)	PENDAPATAN ASLI DAERAH (PAD)			Aparatur	16.00	200.000.000,00	UPTD Serifikasi dan Perbenihan Tanaman Hutan
	2.11.01.1.09.0006	Pemeliharaan Peralatan dan Mesin Lainnya	Jumlah Peralatan dan Mesin Lainnya yang Dipelihara (Unit)	0.00	22.00	40.00	82.000.000,00		(Kantor UPTD SPTH (Kab Serang Kec Krinatawatu Ds Pejaten), KAB. SERANG)	PENDAPATAN ASLI DAERAH (PAD)			Aparatur	50.00	60.000.000,00	UPTD Serifikasi dan Perbenihan Tanaman Hutan

VI-309

NO	KODE	URUSAN/BIDANG URUSAN/PROGRAM/KEGIATAN/ SUB KEGIATAN	INDIKATOR PROGRAM/KEGIATAN/SUB KEGIATAN	Target Akhir Periode RPJMD	REALISASI CAPAIAN RKPD TAHUN 2022	PRAKIRAAN CAPAIAN TARGET RKPD TAHUN 2023	CAPAIAN KINERJA DAN KERANGKA PENDANAAN						KELOMPOK SASARAN	PRAKIRAAN MAJU RENCANA TAHUN 2025		PERANGKAT DAERAH PENANGGUNG JAWAB	
							TARGET 2024	PAGU INDIKATIF (Rp)	LOKASI	SUMBER DANA	NASIONAL	DAERAH		PRIORITAS	TARGET		PAGU INDIKATIF (Rp)
1	2	3	4	5	6	7	8	9	10	11	12	13	14	15	16	17	UPTD Sertifikasi dan Perbenihan Tanaman Hutan
2.11.01.1.09.0009		Pemeliharaan/Rehabilitasi Gedung Kantor dan Bangunan Lainnya	Jumlah Gedung Kantor dan Bangunan Lainnya yang Dipelihara/Direhabilitasi (Unit)		19.00	6.00	9.00	230.000.000,00	(Kantor UPTD SPTH (Kab Serang Kec Kramatwatu Ds Pejaten), KAB. SERANG)	PENDAPATAN ASLI DAERAH (PAD)			Aparatur	3.00	250.000.000,00		
			Persentase Ketercapaian dari Seluruh Kegiatan pada Program Penunjang Urusan Pemerintahan Daerah Provinsi (%)				100.000										
2.11.01.1.06		Administrasi Umum Perangkat Daerah	Persentase Ketercapaian Kegiatan Administrasi Umum perangkat daerah (%)				100.000	350.000.000,00							166.000.000,00		UPTD Pengelolaan Taman Hutan Raya Banten
2.11.01.1.06.0001		Penyediaan Komponen Instalasi Listrik/Penerangan Bangunan Kantor	Jumlah Paket Komponen Instalasi Listrik/Penerangan Bangunan Kantor yang Disediakan (Paket)		1.00	1.00	1.00	5.000.000,00	(Taman Hutan Raya Banten, Carita - Pandeglang, KAB. PANDEGLANG)	PENDAPATAN ASLI DAERAH (PAD)			Aparatur	1.00	5.000.000,00		UPTD Pengelolaan Taman Hutan Raya Banten
2.11.01.1.06.0002		Penyediaan Peralatan dan Perlengkapan Kantor	Jumlah Paket Peralatan dan Perlengkapan Kantor yang Disediakan (Paket)		5	5	5	130.000.000,00	(Taman Hutan Raya Banten, Carita - Pandeglang, KAB. PANDEGLANG)	PENDAPATAN ASLI DAERAH (PAD)			Aparatur	5	35.000.000,00		UPTD Pengelolaan Taman Hutan Raya Banten
2.11.01.1.06.0004		Penyediaan Bahan Logistik Kantor	Jumlah Paket Bahan Logistik Kantor yang Disediakan (Paket)		12	12	12	125.000.000,00	(Taman Hutan Raya Banten, Carita - Pandeglang, KAB. PANDEGLANG)	PENDAPATAN ASLI DAERAH (PAD)			Aparatur	12	65.000.000,00		UPTD Pengelolaan Taman Hutan Raya Banten
2.11.01.1.06.0005		Penyediaan Barang Cetak dan Penggandaan	Jumlah Paket Barang Cetak dan Penggandaan yang Disediakan (Paket)		1	1	1	12.000.000,00	(Taman Hutan Raya Banten, Carita - Pandeglang, KAB. PANDEGLANG)	PENDAPATAN ASLI DAERAH (PAD)			Aparatur	1	15.000.000,00		UPTD Pengelolaan Taman Hutan Raya Banten
2.11.01.1.06.0006		Penyediaan Bahan Bacaan dan Peraturan	Jumlah Dokumen Bahan Bacaan dan Peraturan Perundang-Undangan yang Disediakan (Dokumen)		12	12	12	3.000.000,00	(Taman Hutan Raya Banten, Carita - Pandeglang, KAB. PANDEGLANG)	PENDAPATAN ASLI DAERAH (PAD)			Aparatur	12	6.000.000,00		UPTD Pengelolaan Taman Hutan Raya Banten
2.11.01.1.06.0009		Penyelenggaraan Rapat Koordinasi dan Konsultasi SKPD					75.000.000,00								40.000.000,00		UPTD Pengelolaan Taman Hutan Raya Banten

NO	KODE	URUSAN/BIDANG URUSAN/PROGRAM/KEGIATAN/ SUB KEGIATAN	INDIKATOR PROGRAM/KEGIATAN/SUB KEGIATAN	Target Akhir Periode RPJMD	REALISASI CAPAIAN RKPD TAHUN 2022	PRAKIRAAN CAPAIAN TARGET RKPD TAHUN 2023	CAPAIAN KINERJA DAN KERANGKA PENDANAAN						KELOMPOK SASARAN	PRAKIRAAN MAJU RENCANA TAHUN 2025		PERANGKAT DAERAH PENANGGUNG JAWAB
							TARGET 2024	PAGU INDIKATIF (Rp)	LOKASI	SUMBER DANA	NASIONAL	DAERAH		TARGET	PAGU INDIKATIF (Rp)	
1	2	3	4	5	6	7	8	9	10	11	12	13	14	15	16	17
	2.11.01.1.07	Pengadaan Barang Milik Daerah Penunjang Urusan Pemerintahan Daerah	Jumlah Laporan Penyelenggaraan Rapat Koordinasi dan Konsultasi SKPD (Laporan)	12	12	12	12		(Taman Hutan Raya Banten, Carita - Pandeglang, KAB. PANDEGLANG)	PENDAPATAN ASLI DAERAH (PAD)			Aparatur	12		UPTD Pengelolaan Taman Hutan Raya Banten
	2.11.01.1.07.0002	Persentase Ketercapaian Kegiatan Pengadaan Barang Milik Daerah Penunjang Urusan Pemerintahan Daerah (%)	Persentase Ketercapaian Kegiatan Pengadaan Barang Milik Daerah Penunjang Urusan Pemerintahan Daerah (%)	0.00	0.00	0.00	2.00	105.000.000,00	(Taman Hutan Raya Banten, Carita - Pandeglang, KAB. PANDEGLANG)	PENDAPATAN ASLI DAERAH (PAD)			Aparatur	0.00	750.000.000,00	UPTD Pengelolaan Taman Hutan Raya Banten
	2.11.01.1.07.0006	Pengadaan Kendaraan Dinas Operasional atau Lapangan	Jumlah Unit Kendaraan Dinas Operasional atau Lapangan yang Disediakan (Unit)	0.00	0.00	20.00	2.00	100.000.000,00	(Taman Hutan Raya Banten, Carita - Pandeglang, KAB. PANDEGLANG)	PENDAPATAN ASLI DAERAH (PAD)			Aparatur	5.00	750.000.000,00	UPTD Pengelolaan Taman Hutan Raya Banten
	2.11.01.1.07.0010	Pengadaan Peralatan dan Mesin Lainnya	Jumlah Unit Peralatan dan Mesin Lainnya yang Disediakan (Unit)	0.00	0.00	5.00	0	5.000.000,00	(Taman Hutan Raya Banten, Carita - Pandeglang, KAB. PANDEGLANG)	PENDAPATAN ASLI DAERAH (PAD)			Aparatur	0		UPTD Pengelolaan Taman Hutan Raya Banten
	2.11.01.1.08	Pengadaan Sarana dan Prasarana Gedung Kantor atau Bangunan Lainnya	Jumlah Unit Sarana dan Prasarana Gedung Kantor atau Bangunan Lainnya yang Disediakan (Unit)	8.00	8.00	5.00	0	75.000.000,00	(Taman Hutan Raya Banten, Carita - Pandeglang, KAB. PANDEGLANG)	PENDAPATAN ASLI DAERAH (PAD)			Aparatur	0	65.000.000,00	UPTD Pengelolaan Taman Hutan Raya Banten
	2.11.01.1.08.0002	Penyediaan Jasa Penunjang Urusan Pemerintahan Daerah	Persentase Ketercapaian Kegiatan Penyediaan Jasa Penunjang Urusan Pemerintahan Daerah (%)				100.000	75.000.000,00							65.000.000,00	UPTD Pengelolaan Taman Hutan Raya Banten
	2.11.01.1.09	Penyediaan Jasa Komunikasi, Sumber Daya Air dan Listrik	Jumlah Laporan Penyediaan Jasa Komunikasi, Sumber Daya Air dan Listrik yang Disediakan (Laporan)	12.00	12.00	12.00	12.00	8.215.000.000,00	(Taman Hutan Raya Banten, Carita - Pandeglang, KAB. PANDEGLANG)	PENDAPATAN ASLI DAERAH (PAD)			Aparatur	12.00	65.000.000,00	UPTD Pengelolaan Taman Hutan Raya Banten
	2.11.01.1.09.0002	Pemeliharaan Barang Milik Daerah Penunjang Urusan Pemerintahan Daerah	Persentase Ketercapaian Kegiatan Pemeliharaan Barang Milik Daerah Penunjang Urusan Pemerintahan Daerah (%)	0.000	0.000	0.000	0.000	215.000.000,00							2.120.840.000,00	UPTD Pengelolaan Taman Hutan Raya Banten
	2.11.01.1.09.0002	Penyediaan Jasa Pemeliharaan, Biaya Pemeliharaan, Pajak dan Perizinan Kendaraan Dinas Operasional atau Lapangan	Penyediaan Jasa Pemeliharaan, Biaya Pemeliharaan, Pajak dan Perizinan Kendaraan Dinas Operasional atau Lapangan					80.000.000,00							80.000.000,00	UPTD Pengelolaan Taman Hutan Raya Banten

NO	KODE	URUSAN/BIDANG URUSAN/PROGRAM/KEGIATAN/ SUB KEGIATAN	INDIKATOR PROGRAM/KEGIATAN/SUB KEGIATAN	Target Akhir Periode RPJMD	REALISASI CAPAIAN RKPD TAHUN 2022	PRAKIRAAN CAPAIAN TARGET RKPD TAHUN 2023	CAPAIAN KINERJA DAN KERANGKA PENDANAAN				KELOMPOK SASARAN		PRAKIRAAN MAJU RENCANA TAHUN 2025		PERANGKAT DAERAH PENANGGUNG JAWAB	
							TARGET 2024	PAGU INDIKATIF (Rp)	LOKASI	SUMBER DANA	NASIONAL	DAERAH	TARGET	PAGU INDIKATIF (Rp)		
1	2	3	4	5	6	7	8	9	10	11	12	13	14	15	16	17
	2.11.01.1.09.0010	Pemeliharaan/Rehabilitasi Sarana dan Prasarana Gedung Kantor atau Bangunan Lainnya	Jumlah Kendaraan Dinas Operasional atau Lapangan yang Dipelihara dan Dibayarkan Pajak dan Perizumannya (Unit)	20.00	12.00	12.00	12.00	8.000.000.000,00	(Taman Hutan Raya Banteh, Carita - Pandeglang, KAB. PANDEGLANG)	PENDAPATAN ASLI DAERAH (PAD)			Aparatur	12.00		UPTD Pengelolaan Taman Hutan Raya Banten
			Jumlah Sarana dan Prasarana Gedung Kantor atau Bangunan Lainnya yang Dipelihara/Direhabilitasi (Unit)	17.00	18.00	5.00	5.00		(Taman Hutan Raya Banteh, Carita - Pandeglang, KAB. PANDEGLANG)	PENDAPATAN ASLI DAERAH (PAD)			Aparatur	6.00		
	2.13	URUSAN PEMERINTAHAN BIDANG PEMBERDAYAAN MASYARAKAT DAN DESA						23.017.756.800,00							25.106.765.000,00	
1.	2.13.01	PROGRAM PENUNJANG URUSAN PEMERINTAHAN DAERAH PROVINSI	Persentase Ketercapaian dari Seluruh Kegiatan pada Program Penunjang Urusan Pemerintahan Daerah Provinsi (%)	100.000			100.000	16.970.856.800,00							17.708.253.000,00	Dinas Pemberdayaan Masyarakat dan Desa
	2.13.01.1.01	Perencanaan, Penganggaran, dan Evaluasi Kinerja Perangkat Daerah	Persentase Ketercapaian Kegiatan Perencanaan, Penganggaran, dan Evaluasi Kinerja Perangkat Daerah (%)	100.000			100.000	398.200.000,00				Meningkatkan Kualitas Reformasi Birokrasi dan Tata Kelola Pemerintahan			398.200.000,00	Dinas Pemberdayaan Masyarakat dan Desa
	2.13.01.1.01.0001	Penyusunan Dokumen Perencanaan Perangkat Daerah	Jumlah Dokumen Perencanaan Perangkat Daerah (Dokumen)	9	2	2	2.00	120.000.000,00	(KP3B Serang, BANTEN)	PENDAPATAN ASLI DAERAH (PAD)			Aparatur DPMD	2.00	120.000.000,00	Dinas Pemberdayaan Masyarakat dan Desa
	2.13.01.1.01.0002	Koordinasi dan Penyusunan Dokumen RKA- SKPD	Jumlah Dokumen RKA-SKPD dan Laporan Hasil Koordinasi Penyusunan Dokumen RKA-SKPD (Dokumen)	1.00	2.00	2.00	2.00	13.000.000,00	(KP3B Serang, BANTEN)	PENDAPATAN ASLI DAERAH (PAD)			Aparatur DPMD	2.00	13.000.000,00	Dinas Pemberdayaan Masyarakat dan Desa
	2.13.01.1.01.0003	Koordinasi dan Penyusunan Dokumen Perubahan RKA-SKPD	Jumlah Dokumen Perubahan RKA-SKPD dan Laporan Hasil Koordinasi Penyusunan Dokumen Perubahan RKA-SKPD (Dokumen)	1	2	2	2	6.000.000,00	(KP3B Serang, BANTEN)	PENDAPATAN ASLI DAERAH (PAD)			Aparatur DPMD	2	6.000.000,00	Dinas Pemberdayaan Masyarakat dan Desa
	2.13.01.1.01.0004	Koordinasi dan Penyusunan DPA-SKPD	Jumlah Dokumen DPA-SKPD dan Laporan Hasil Koordinasi Penyusunan Dokumen DPA-SKPD (Dokumen)	1	2	2	2	1.950.000,00	(KP3B Serang, BANTEN)	PENDAPATAN ASLI DAERAH (PAD)			Aparatur DPMD	2	1.950.000,00	Dinas Pemberdayaan Masyarakat dan Desa

NO	KODE	URUSAN/BIDANG URUSAN/PROGRAM/KEGIATAN/ SUB KEGIATAN	INDIKATOR PROGRAM/KEGIATAN/SUB KEGIATAN	Target Akhir Periode RPJMD	REALISASI CAPAIAN RKPD TAHUN 2022	PRAKIRAAN CAPAIAN TARGET RKPD TAHUN 2023	CAPAIAN KINERJA DAN KERANGKA PENDANAAN						PRAKIRAAN MAJU RENCANA TAHUN 2025		PERANGKAT DAERAH PENANGGUNG JAWAB	
							TARGET 2024	PAGU INDIKATIF (Rp)	LOKASI	SUMBER DANA	PRIORITAS		KELOMPOK SASARAN	TARGET		PAGU INDIKATIF (Rp)
								NASIONAL		DAERAH						
1	2.13.01.1.01.0005	Koordinasi dan Penyusunan Perubahan DPA- SKPD	Jumlah Dokumen Perubahan DPA-SKPD dan Laporan Hasil Koordinasi Penyusunan Dokumen Perubahan DPA-SKPD (Dokumen)	5	1	2	8	6.250.000,00	10	11	12	13	14	15	16	17
	2.13.01.1.01.0006	Koordinasi dan Penyusunan Laporan Capaian Kinerja dan Ikhtisar Realisasi Kinerja SKPD	Jumlah Laporan Capaian Kinerja dan Ikhtisar Realisasi Kinerja SKPD dan Laporan Hasil Koordinasi Penyusunan Laporan Capaian Kinerja dan Ikhtisar Realisasi Kinerja SKPD (Laporan)		12	12	12	1.000.000,00	(KP3B Serang, BANTEN)	PENDAPATAN ASLI DAERAH (PAD)			Aparatur DPMD	2	6.250.000,00	Dinas Pemberdayaan Masyarakat dan Desa
	2.13.01.1.01.0007	Evaluasi Kinerja Perangkat Daerah	Jumlah Laporan Evaluasi Kinerja Perangkat Daerah (Laporan)		3	4	4	250.000.000,00	(KP3B Serang, BANTEN)	PENDAPATAN ASLI DAERAH (PAD)			Aparatur DPMD	4	250.000.000,00	Dinas Pemberdayaan Masyarakat dan Desa
	2.13.01.1.02	Administrasi Keuangan Perangkat Daerah					100.000	13.586.725.000,00				Meningkatkan Kualitas Reformasi Birokrasi dan Tata Kelola Pemerintahan			14.266.062.000,00	Dinas Pemberdayaan Masyarakat dan Desa
	2.13.01.1.02.0001	Penyediaan Gaji dan Tunjangan ASN	Persentase Ketercapaian Kegiatan Administrasi Keuangan perangkat daerah (%)		12	50	50	13.264.725.000,00	(KP3B Serang, BANTEN)	PENDAPATAN ASLI DAERAH (PAD), Dana Transfer Umum-Dana Alokasi Umum			Aparatur DPMD	50	13.944.062.000,00	Dinas Pemberdayaan Masyarakat dan Desa
	2.13.01.1.02.0002	Penyediaan Administrasi Pelaksanaan Tugas ASN	Jumlah Orang yang Menerima Gaji dan Tunjangan ASN (Orang/ Bulan)		12	12	12	310.000.000,00	(KP3B Serang, BANTEN)	PENDAPATAN ASLI DAERAH (PAD)			Aparatur DPMD	12	310.000.000,00	Dinas Pemberdayaan Masyarakat dan Desa
	2.13.01.1.02.0003	Pelaksanaan Penatausahaan dan Pengujian/Verifikasi Keuangan SKPD	Jumlah Dokumen Hasil Penyediaan Administrasi Pelaksanaan Tugas ASN (Dokumen)		12	12	12	2.000.000,00	(KP3B Serang, BANTEN)	PENDAPATAN ASLI DAERAH (PAD)			Aparatur DPMD	12	2.000.000,00	Dinas Pemberdayaan Masyarakat dan Desa
	2.13.01.1.02.0004	Koordinasi dan Pelaksanaan Akuntansi SKPD	Jumlah Dokumen Hasil Koordinasi dan Pelaksanaan Akuntansi SKPD (Dokumen)		8	12	12	2.000.000,00	(KP3B Serang, BANTEN)	PENDAPATAN ASLI DAERAH (PAD)			Aparatur DPMD	12	2.000.000,00	Dinas Pemberdayaan Masyarakat dan Desa
	2.13.01.1.02.0005	Koordinasi dan Penyusunan Laporan Keuangan Akhir Tahun SKPD	Jumlah Dokumen Hasil Koordinasi dan Pelaksanaan Akuntansi SKPD (Dokumen)					2.000.000,00	(KP3B Serang, BANTEN)	PENDAPATAN ASLI DAERAH (PAD)			Aparatur DPMD	12	2.000.000,00	Dinas Pemberdayaan Masyarakat dan Desa

NO	KODE	URUSAN/BIDANG URUSAN/PROGRAM/KEGIATAN/ SUB KEGIATAN	INDIKATOR PROGRAM/KEGIATAN/SUB KEGIATAN	Target Akhir Periode RPJMD	REALISASI CAPAIAN RKPD TAHUN 2022	PRAKIRAAN CAPAIAN TARGET RKPD TAHUN 2023	CAPAIAN KINERJA DAN KERANGKA PENDANAAN				KELOMPOK SASARAN		PRAKIRAAN MAJU RENCANA TAHUN 2025		PERANGKAT DAERAH PENANGGUNG JAWAB	
							TARGET 2024	PAGU INDIKATIF (Rp)	LOKASI	SUMBER DANA	NASIONAL	DAERAH	TARGET	PAGU INDIKATIF (Rp)		
1	2	3	4	5	6	7	8	9	10	11	12	13	14	15	16	17
	2.13.01.1.02.0006	Pengelolaan dan Penyediaan Bahan Tanggapan Pemeriksaan	Jumlah Laporan Keuangan Akhir Tahun SKPD dan Laporan Hasil Koordinasi Penyusunan Laporan Keuangan Akhir Tahun SKPD (Laporan)	1	2	1	1	2.000.000,00	(KP3B Serang, BANTEN)	PENDAPATAN ASLI DAERAH (PAD)			Aparatur DPMD	1		Dinas Pemberdayaan Masyarakat dan Desa
	2.13.01.1.02.0007	Koordinasi dan Penyusunan Laporan Keuangan Bulanan/ Triwulanan/Semesteran SKPD	Jumlah Dokumen Bahan Tanggapan Pemeriksaan dan Tindak Lanjut Pemeriksaan (Dokumen)	1	2	1	1	2.000.000,00	(KP3B Serang, BANTEN)	PENDAPATAN ASLI DAERAH (PAD)			Aparatur DPMD	1		Dinas Pemberdayaan Masyarakat dan Desa
	2.13.01.1.02.0008	Penyusunan Pelaporan dan Analisis Prognosis Realisasi Anggaran	Jumlah Laporan Keuangan Bulanan/ Triwulanan/Semesteran SKPD dan Laporan Koordinasi Penyusunan Bulanan/Triwulanan/Semesteran SKPD (Laporan)	1	1	18	18	2.000.000,00	(KP3B Serang, BANTEN)	PENDAPATAN ASLI DAERAH (PAD)			Aparatur DPMD	18		Dinas Pemberdayaan Masyarakat dan Desa
	2.13.01.1.03.0001	Administrasi Barang Milik Daerah pada Perangkat Daerah	Jumlah Dokumen Pelaporan dan Analisis Prognosis Realisasi Anggaran (Dokumen)	1	1	1	1	6.000.000,00	(KP3B Banten, BANTEN)	PENDAPATAN ASLI DAERAH (PAD)			Aparatur DPMD	1		Dinas Pemberdayaan Masyarakat dan Desa
	2.13.01.1.03.0004	Penyusunan Perencanaan Kebutuhan Barang Milik Daerah SKPD	Persentase Ketercapaian Kegiatan Administrasi Barang Milik Daerah pada Perangkat Daerah (%)	100.000				1.000.000,00	(KP3B Serang, BANTEN)	PENDAPATAN ASLI DAERAH (PAD)			Aparatur DPMD	1		Dinas Pemberdayaan Masyarakat dan Desa
	2.13.01.1.03.0005	Pembinaan, Pengawasan, dan Pengendalian Barang Milik Daerah pada SKPD	Jumlah Laporan Hasil Pembinaan, Pengawasan, dan Pengendalian Barang Milik Daerah pada SKPD (Laporan)	12	12	12	12	2.000.000,00	(KP3B Serang, BANTEN)	PENDAPATAN ASLI DAERAH (PAD)			Aparatur DPMD	12		Dinas Pemberdayaan Masyarakat dan Desa
	2.13.01.1.03.0006	Rekonsiliasi dan Penyusunan Laporan Barang Milik Daerah pada SKPD	Jumlah Laporan Rekonsiliasi dan Penyusunan Laporan Barang Milik Daerah pada SKPD (Laporan)	12	12	12	12	1.000.000,00	(KP3B Serang, BANTEN)	PENDAPATAN ASLI DAERAH (PAD)			Aparatur DPMD	12		Dinas Pemberdayaan Masyarakat dan Desa
	2.13.01.1.03.0006	Penatausahaan Barang Milik Daerah pada SKPD	Jumlah Laporan Rekonsiliasi dan Penyusunan Laporan Barang Milik Daerah pada SKPD (Laporan)	12	12	12	12	2.000.000,00	(KP3B Serang, BANTEN)	PENDAPATAN ASLI DAERAH (PAD)			Aparatur DPMD	12		Dinas Pemberdayaan Masyarakat dan Desa

NO	KODE	URUSAN/BIDANG URUSAN/PROGRAM/KEGIATAN/ SUB KEGIATAN	INDIKATOR PROGRAM/KEGIATAN/SUB KEGIATAN	Target Akhir Periode RPJMD	REALISASI RKP TAHUN 2022	PRAKIRAAN CAPAIAN TARGET RKP TAHUN 2023	CAPAIAN KINERJA DAN KERANGKA PENDANAAN						PRAKIRAAN MAJU RENCANA TAHUN 2025		PERANGKAT DAERAH PENANGGUNG JAWAB	
							TARGET 2024	PAGU INDIKATIF (Rp)	LOKASI	SUMBER DANA	NASIONAL	DAERAH	KELOMPOK SASARAN	TARGET		PAGU INDIKATIF (Rp)
1	2	3	4	5	6	7	8	9	10	11	12	13	14	15	16	17
			Jumlah Laporan Penatausahaan Barang Milik Daerah pada SKPD (Laporan)		12	12	12		(KP3B Serang, BANTEN)	PENDAPATAN ASLI DAERAH (PAD)			Aparatur DPMD	12		
2.13.01.1.05		Administrasi Kepegawaian Perangkat Daerah	Persentase Ketercapaian Kegiatan Administrasi Kepegawaian perangkat daerah (%)				100.000	53.000.000,00				Meningkatkan Kualitas Reformasi Birokrasi dan Tata Kelola Pemerintahan			55.000.000,00	Dinas Pemberdayaan Masyarakat dan Desa
2.13.01.1.05.0002		Pengadaan Pakaian Dinas Beserta Atribut Kelengkapannya						45.000.000,00							5.000.000,00	Dinas Pemberdayaan Masyarakat dan Desa
2.13.01.1.05.0009		Pendidikan dan Pelatihan Pegawai Berdasarkan Tugas dan Fungsi	Jumlah Paket Pakaian Dinas Beserta Atribut Kelengkapannya (Paket)		1	1	1		(KP3B Serang, BANTEN)	PENDAPATAN ASLI DAERAH (PAD)			Aparatur DPMD	1		
			Jumlah Pegawai Berdasarkan Tugas dan Fungsi yang Mengikuti Pendidikan dan Pelatihan (Orang)		3	75	75	8.000.000,00	(KP3B Serang, BANTEN)	PENDAPATAN ASLI DAERAH (PAD)			Aparatur DPMD	75	50.000.000,00	Dinas Pemberdayaan Masyarakat dan Desa
2.13.01.1.06		Administrasi Umum Perangkat Daerah						386.380.800,00				Meningkatkan Kualitas Reformasi Birokrasi dan Tata Kelola Pemerintahan			471.000.000,00	Dinas Pemberdayaan Masyarakat dan Desa
2.13.01.1.06.0001		Penyediaan Komponen Instalasi Listrik/Penerangan Bangunan Kantor	Persentase Ketercapaian Kegiatan Administrasi Umum perangkat daerah (%)				100.000	50.000.000,00							50.000.000,00	Dinas Pemberdayaan Masyarakat dan Desa
2.13.01.1.06.0002		Penyediaan Peralatan dan Perengkapan Kantor	Jumlah Paket Komponen Instalasi Listrik/Penerangan Bangunan Kantor yang Disediakan (Paket)		12	1	1		(KP3B Serang, BANTEN)	PENDAPATAN ASLI DAERAH (PAD)			Aparatur DPMD	1		
2.13.01.1.06.0003		Penyediaan Peralatan Rumah Tangga	Jumlah Paket Peralatan dan Perengkapan Kantor yang Disediakan (Paket)		12	1	1	75.000.000,00	(KP3B Serang, BANTEN)	PENDAPATAN ASLI DAERAH (PAD)			Aparatur DPMD	1	75.000.000,00	Dinas Pemberdayaan Masyarakat dan Desa
2.13.01.1.06.0004		Penyediaan Bahan Logistik Kantor	Jumlah Paket Peralatan Rumah Tangga yang Disediakan (Paket)		12	1	1	35.000.000,00	(KP3B Serang, BANTEN)	PENDAPATAN ASLI DAERAH (PAD)			Aparatur DPMD	1	35.000.000,00	Dinas Pemberdayaan Masyarakat dan Desa
2.13.01.1.06.0005		Penyediaan Barang Cetak dan Penggunaan	Jumlah Paket Bahan Logistik Kantor yang Disediakan (Paket)		12	1	1	50.000.000,00	(KP3B Serang, BANTEN)	PENDAPATAN ASLI DAERAH (PAD)			Aparatur DPMD	1	50.000.000,00	Dinas Pemberdayaan Masyarakat dan Desa
							VI-315								50.000.000,00	Dinas Pemberdayaan Masyarakat dan Desa

NO	KODE	URUSAN/BIDANG URUSAN/PROGRAM/KEGIATAN/ SUB KEGIATAN	INDIKATOR PROGRAM/KEGIATAN/SUB KEGIATAN	Target Akhir Periode RPJMD	REALISASI CAPAIAN RKPD TAHUN 2022	PRAKIRAAN CAPAIAN TARGET RKPD TAHUN 2023	CAPAIAN KINERJA DAN KERANGKA PENDANAAN				KELompok Sasaran		PRAKIRAAN MAJU RENCANA TAHUN 2025		PERANGKAT DAERAH PENANGGUNG JAWAB	
							TARGET 2024	PAGU INDIKATIF (Rp)	LOKASI	SUMBER DANA	NASIONAL	DAERAH	TARGET	PAGU INDIKATIF (Rp)		
1	2	3	4	5	6	7	8	9	10	11	12	13	14	15	16	17
2.13.01.1.06.0009		Penyelenggaraan Rapat Koordinasi dan Konsultasi SKPD	Jumlah Paket Barang Cetakan dan Penggandaan yang Disediakan (Paket)		12	1	1	115.380.800,00	(KP3B Serang, BANTEN)	PENDAPATAN ASLI DAERAH (PAD)			Aparatur DPMD	1		Dinas Pemberdayaan Masyarakat dan Desa
2.13.01.1.06.0010		Penatausahaan Asisp Dinamis pada SKPD	Jumlah Laporan Penyelenggaraan Rapat Koordinasi dan Konsultasi SKPD (Laporan)		12	1	1	7.000.000,00	(KP3B Serang, BANTEN)	PENDAPATAN ASLI DAERAH (PAD)			Aparatur DPMD	1		Dinas Pemberdayaan Masyarakat dan Desa
2.13.01.1.06.0011		Dukungan Pelaksanaan Sistem Pemeliharaan Berbasis Elektronik pada SKPD	Jumlah Dokumen Penatausahaan Asisp Dinamis pada SKPD (Dokumen)		12	1	1	4.000.000,00	(KP3B Serang, BANTEN)	PENDAPATAN ASLI DAERAH (PAD)			Aparatur DPMD	1		Dinas Pemberdayaan Masyarakat dan Desa
2.13.01.1.07		Pengadaan Barang Milik Daerah Penunjang Urusan Pemerintahan Daerah	Jumlah Dokumen Dukungan Pelaksanaan Sistem Pemeliharaan Berbasis Elektronik pada SKPD (Dokumen)		1	1	1	375.000.000,00				Meningkatkan Kualitas Reformasi Birokrasi dan Tata Kelola Pemerintahan			50.000.000,00	Dinas Pemberdayaan Masyarakat dan Desa
2.13.01.1.07.0002		Pengadaan Kendaraan Dinas Operasional atau Lapangan	Persentase Ketercapaian Kegiatan Pengadaan Barang Milik Daerah Penunjang Urusan Pemerintahan Daerah (%)				100.000	325.000.000,00						0.00		Dinas Pemberdayaan Masyarakat dan Desa
2.13.01.1.07.0006		Pengadaan Peralatan dan Mesin Lainnya	Jumlah Unit Kendaraan Dinas Operasional atau Lapangan yang Disediakan (Unit)		0.00	0.00	1	50.000.000,00	(KP3B Serang, BANTEN)	PENDAPATAN ASLI DAERAH (PAD)			Aparatur DPMD			Dinas Pemberdayaan Masyarakat dan Desa
2.13.01.1.08		Penyediaan Jasa Penunjang Urusan Pemerintahan Daerah	Jumlah Unit Peralatan dan Mesin Lainnya yang Disediakan (Unit)		12	1	1	1.557.143.000,00	(KP3B Serang, BANTEN)	PENDAPATAN ASLI DAERAH (PAD)					1.778.581.000,00	Dinas Pemberdayaan Masyarakat dan Desa
2.13.01.1.08.0002		Penyediaan Jasa Komunikasi, Sumber Daya Air dan Listrik	Persentase Ketercapaian Kegiatan Penyediaan Jasa Penunjang Urusan Pemerintahan Daerah (%)				100.000	452.143.000,00	(Serang, KP3B, BANTEN)	PENDAPATAN ASLI DAERAH (PAD)			Aparatur Pegawai	12		Dinas Pemberdayaan Masyarakat dan Desa

NO	KODE	URUSAN/BIDANG URUSAN/PROGRAM/KEGIATAN/ SUB KEGIATAN	INDIKATOR PROGRAM/KEGIATAN/SUB KEGIATAN	Target Akhir Periode RPJMD	REALISASI CAPAIAN RKPD TAHUN 2022	PRAKIRAAN CAPAIAN TARGET RKPD TAHUN 2023	CAPAIAN KINERJA DAN KERANGKA PENDANAAN				PRAKIRAAN MAJU RENCANA TAHUN 2025			PERANGKAT DAERAH PENANGGUNG JAWAB		
							TARGET 2024	PAGU INDIKATIF (Rp)	LOKASI	SUMBER DANA	NASIONAL	DAERAH	KELOMPOK SASARAN		TARGET	PAGU INDIKATIF (Rp)
1	2.13.01.1.08.0004	Penyediaan Jasa Pelayanan Umum Kantor	Jumlah Laporan Penyediaan Jasa Pelayanan Umum Kantor yang Disediakan (Laporan)	5	12	7	8	9	10	11	12	13	14	15	16	17
	2.13.01.1.08.0004	Penyediaan Jasa Pelayanan Umum Kantor	Jumlah Laporan Penyediaan Jasa Pelayanan Umum Kantor yang Disediakan (Laporan)	5	12	7	8	1.1.05.000.000.000	(KP3B, SERANG, BANTEN)	PENDAPATAN ASLI DAERAH (PAD)			APARATUR PEGAWAI	12	1.255.000.000,00	Dinas Pemberdayaan Masyarakat dan Desa
	2.13.01.1.09	Pemeliharaan Barang Milik Daerah Penunjang Urusan Pemerintahan Daerah	Persentase pemeliharaan Barang milik daerah pada perangkat daerah (%)				100.000	608.410.000,00	(KP3B, Curug, Kota Serang, BANTEN)					100	683.410.000,00	Dinas Pemberdayaan Masyarakat dan Desa
	2.13.01.1.09.0001	Penyediaan Jasa Pemeliharaan, Biaya Pemeliharaan dan Pajak Kendaraan Perorangan Dinas atau Kendaraan Dinas Jabatan	Jumlah Kendaraan Perorangan Dinas atau Kendaraan Dinas Jabatan yang Dipelihara dan Dibayarkannya (Unit)		0.00	1	1	38.410.000,00	(KP3B, Kecamatan Curug, Kota Serang, BANTEN)	PENDAPATAN ASLI DAERAH (PAD)			Kendaraan Dinas (R4) Jabatan	1	38.410.000,00	Dinas Pemberdayaan Masyarakat dan Desa
	2.13.01.1.09.0002	Penyediaan Jasa Pemeliharaan, Biaya Pemeliharaan, Pajak dan Perizinan Kendaraan Dinas Operasional atau Lapangan	Jumlah Kendaraan Dinas Operasional atau Lapangan yang Dipelihara dan Dibayarkannya (Unit)		0.00	28	28	250.000.000,00	(KP3B, Kecamatan Curug, Kota Serang, BANTEN)	PENDAPATAN ASLI DAERAH (PAD)			- Kendaraan Dinas R4 Jabatan dan Lapangan- Kendaraan Dinas R2	28	300.000.000,00	Dinas Pemberdayaan Masyarakat dan Desa
	2.13.01.1.09.0005	Pemeliharaan Mebel	Jumlah Mebel yang Dipelihara (Unit)		0.00	1	1	25.000.000,00	(KP3B, Kecamatan Curug, Kota Serang, BANTEN)	PENDAPATAN ASLI DAERAH (PAD)			Barang Inventaris Mebeul (Kursi dan Meja Kerja)	1	25.000.000,00	Dinas Pemberdayaan Masyarakat dan Desa
	2.13.01.1.09.0006	Pemeliharaan Peralatan dan Mesin Lainnya	Jumlah Peralatan dan Mesin Lainnya yang Dipelihara (Unit)		0.00	15	15	35.000.000,00	(KP3B, Kecamatan Curug, Kota Serang, BANTEN)	PENDAPATAN ASLI DAERAH (PAD)			Inventaris alat dan mesin kantor (Laptop, PC, Printer, Televisi)	15	35.000.000,00	Dinas Pemberdayaan Masyarakat dan Desa
	2.13.01.1.09.0007	Pemeliharaan Aset Tetap Lainnya	Jumlah Aset Tetap Lainnya yang Dipelihara (Unit)		0.00	1	1	25.000.000,00	(KP3B, Kecamatan Curug, Kota Serang, BANTEN)	PENDAPATAN ASLI DAERAH (PAD)			Buku/Koleksi Perpustakaan, Tanaman pada Taman ruang kantor dan ruang kantor, Ikan Hias	1	25.000.000,00	Dinas Pemberdayaan Masyarakat dan Desa
	2.13.01.1.09.0009	Pemeliharaan/Rehabilitasi Gedung Kantor dan Bangunan Lainnya	Jumlah Gedung Kantor dan Bangunan Lainnya yang Dipelihara/Direhabilitasi (Unit)		0.00	2	2	85.000.000,00	(KP3B, Kecamatan Curug, Kota Serang, BANTEN)	PENDAPATAN ASLI DAERAH (PAD)			- Gedung DPMD Provinsi Banten- Gedung TP-PKK Provinsi Banten	2	85.000.000,00	Dinas Pemberdayaan Masyarakat dan Desa
	2.13.01.1.09.0010	Pemeliharaan/Rehabilitasi Sarana dan Prasarana Gedung Kantor atau Bangunan Lainnya	Jumlah Gedung Kantor dan Bangunan Lainnya yang Dipelihara/Direhabilitasi (Unit)		0.00	2	2	75.000.000,00	(KP3B, Kecamatan Curug, Kota Serang, BANTEN)	PENDAPATAN ASLI DAERAH (PAD)					100.000.000,00	Dinas Pemberdayaan Masyarakat dan Desa

NO	KODE	URUSAN/BIDANG URUSAN/PROGRAM/KEGIATAN/ SUB KEGIATAN	INDIKATOR PROGRAM/KEGIATAN/SUB KEGIATAN	Target Akhir Periode RPJMD	REALISASI CAPAIAN RKPD TAHUN 2022	PRAKIRAAN CAPAIAN TARGET RKPD TAHUN 2023	CAPAIAN KINERJA DAN KERANGKA PENDANAAN				PRAKIRAAN MAJU RENCANA TAHUN 2025		PERANGKAT DAERAH PENANGGUNG JAWAB			
							TARGET 2024	PAGU INDIKATIF (Rp)	LOKASI	SUMBER DANA	PRIORITAS NASIONAL	DAERAH		TARGET	PAGU INDIKATIF (Rp)	
1	2	3	4	5	6	7	8	9	10	11	12	13	14	15	16	17
	2.13.01.1.09.0011		Jumlah Sarana dan Prasarana Gedung Kantor atau Bangunan Lainnya yang Dipelihara/Direhabilitasi (Unit)	0.00	2	2	2	75.000.000,00	(KP3B, Kecamatan Curug, Kota Serang, BANTEN)	PENDAPATAN ASLI DAERAH (PAD)			- Gedung DPMDD Provinsi Banten-Gedung TP.PKK Provinsi Banten	2		Dinas Pemberdayaan Masyarakat dan Desa
			Jumlah Sarana dan Prasarana Pendukung Gedung Kantor atau Bangunan Lainnya yang Dipelihara/Direhabilitasi (Unit)	0.00	2	2	2		(KP3B, Kecamatan Curug, Kota Serang, BANTEN)	PENDAPATAN ASLI DAERAH (PAD)			- Gedung DMPD Provinsi Banten-Gedung TP.PKK Provinsi Banten	2		
2.	2.13.02	PROGRAM PENATAAN DESA	Cakupan Jumlah Kelembagaan Desa yang memiliki Kompetensi dalam Tata Kelola Pemerintahan Desa (Desa)				69.000	385.000.000,00							340.000.000,00	Dinas Pemberdayaan Masyarakat dan Desa
	2.13.02.1.01	Penatausahaan Penetapan Susunan Kelembagaan, Pengisian Jabatan, dan Masa Jabatan Kepala Desa dan Desa Adat	Persentase Aparatur dan Kelembagaan Desa yang memiliki Kompetensi dalam Tata Kelola Pemerintahan Desa (%)				100.000	385.000.000,00				Meningkatkan Kualitas dan Daya Saing SDM			340.000.000,00	Dinas Pemberdayaan Masyarakat dan Desa
	2.13.02.1.01.0001	Identifikasi, Inventarisasi dan Fasilitasi Penataan Kesatuan Masyarakat Hukum Adat dan Desa Adat yang menjadi kewenangan Provinsi	Jumlah Dokumen Hasil Identifikasi, Inventarisasi dan Fasilitasi Penataan Kesatuan Masyarakat Hukum Adat dan Desa Adat yang menjadi kewenangan Provinsi yang Dilaksanakan (Dokumen)	0	1	1	1	50.000.000,00	(Lembaga Adat di Kabupaten Lebak, BANTEN)	PENDAPATAN ASLI DAERAH (PAD)			- Lembaga Adat-Desa Adat-Masyarakat Hukum Adat	1		Dinas Pemberdayaan Masyarakat dan Desa
	2.13.02.1.01.0002	Fasilitasi Kelembagaan Desa dan Desa Adat	Jumlah Dokumen Hasil Fasilitasi Kelembagaan Desa dan Desa Adat (Dokumen)	0.00	1	1	1	50.000.000,00	(Kabupaten Pandeglang, Kabupaten Lebak, Kabupaten Tangerang dan Kabupaten Serang, BANTEN)	PENDAPATAN ASLI DAERAH (PAD)			- Lembaga dan Desa Adat- Masyarakat Hukum Adat	1		Dinas Pemberdayaan Masyarakat dan Desa
	2.13.02.1.01.0003	Fasilitasi Kabupaten/Kota dan Desa dalam rangka Penataan Desa (Dokumen)	Jumlah Dokumen Hasil Fasilitasi Kabupaten/Kota dan Desa dalam rangka Penataan Desa (Dokumen)	0.00	1	1	1	135.000.000,00	(Kab. Pandeglang, Kab. Lebak, Kab. Tangerang dan Kab. Serang, BANTEN)	PENDAPATAN ASLI DAERAH (PAD)				1	130.000.000,00	Dinas Pemberdayaan Masyarakat dan Desa

NO	KODE	URUSAN/BIDANG URUSAN/PROGRAM/KEGIATAN/ SUB KEGIATAN	INDIKATOR PROGRAM/KEGIATAN/SUB KEGIATAN	Target Akhir Periode RPJMD	REALISASI CAPAIAN RKPD TAHUN 2022	PRAKIRAAN CAPAIAN TARGET RKPD TAHUN 2023	CAPAIAN KINERJA DAN KERANGKA PENDANAAN						KELOMPOK SASARAN	PRAKIRAAN MAJU RENCANA TAHUN 2025		PERANGKAT DAERAH PENANGGUNG JAWAB
							TARGET 2024	PAGU INDIKATIF (Rp)	LOKASI	SUMBER DANA	NASIONAL	PRIORITAS DAERAH		TARGET	PAGU INDIKATIF (Rp)	
1	2	3	4	5	6	7	8	9	10	11	12	13	14	15	16	17
2.13.02.1.01.0004		Penyediaan Prasarana dan Sarana Pelayanan Pemerintahan Desa	Jumlah Prasarana dan Sarana Pelayanan Pemerintahan Desa (Unit)		0.00	2.00	2.00	150.000.000,00	(Kab. Pandeglang, Kab. Lebak, Kab. Tangerang dan Kab. Serang, BANTEN)	PENDAPATAN ASLI DAERAH (PAD)	Meningkatkan Sumber Daya Manusia Berkualitas dan Berdaya Saing		- Desa Teringgal - Desa Berkembang		110.000.000,00	Dinas Pemberdayaan Masyarakat dan Desa
3.	2.13.03	PROGRAM PENINGKATAN KERJA SAMA DESA	Persentase desa yang melakukan kerjasama (%)				1.190	1.460.000.000,00							904.472.000,00	Dinas Pemberdayaan Masyarakat dan Desa
2.13.03.1.01		Fasilitasi Kerja Sama antar desa yang Menjadi Kewenangan Provinsi	Persentase ketercapaian fasilitasi kerjasama antar desa yang menjadi kewenangan provinsi (%)				1.190	1.460.000.000,00								Dinas Pemberdayaan Masyarakat dan Desa
2.13.03.1.01.0001		Fasilitasi Kerja Sama antar Desa Lintas Kabupaten/Kota	Jumlah Dokumen Kerja Sama antar Desa Lintas Kabupaten/Kota (Dokumen)		0.00	1.00	1.00	275.000.000,00	(Desa Perbatasan Antar Kabupaten di Provinsi Banten, BANTEN)	PENDAPATAN ASLI DAERAH (PAD)	Meningkatkan Sumber Daya Manusia Berkualitas dan Berdaya Saing		Desa-Desa Perbatasan Antar Kabupaten di Provinsi Banten	1.00	250.000.000,00	Dinas Pemberdayaan Masyarakat dan Desa
2.13.03.1.01.0002		Fasilitasi Kerja Sama Desa dengan Pihak Ketiga	Jumlah Dokumen Kerja Sama dengan pihak ketiga yang Dilaksanakan (Dokumen)		0.00	1	1	635.000.000,00	(Kab. Pandeglang, Kab. Lebak, Kab. Tangerang dan Kab. Serang, BANTEN)	PENDAPATAN ASLI DAERAH (PAD)	Meningkatkan Sumber Daya Manusia Berkualitas dan Berdaya Saing		- Desa Teringgal dan Desa Berkembang- BUMdes- BUMDes Bersama	1	400.000.000,00	Dinas Pemberdayaan Masyarakat dan Desa
2.13.03.1.01.0003		Fasilitasi Pembangunan Kawasan Perdesaan	Jumlah Dokumen Hasil Fasilitasi Pembangunan Kawasan Perdesaan (Dokumen)		0.00	1	1	550.000.000,00	(Kabupaten Pandeglang, Kabupaten Serang, Kabupaten Tangerang dan Kabupaten Lebak, BANTEN)	PENDAPATAN ASLI DAERAH (PAD)	Meningkatkan Sumber Daya Manusia Berkualitas dan Berdaya Saing		Kawasan Perdesaan di Wilayah Provinsi Banten	1	254.472.000,00	Dinas Pemberdayaan Masyarakat dan Desa
4.	2.13.04	PROGRAM ADMINISTRASI PEMERINTAHAN DESA	Persentase fasilitasi administrasi pemerintahan desa sangat tertinggal, desa tertinggal dan desa berkembang (%)				6.410	1.949.040.000,00							1.564.040.000,00	Dinas Pemberdayaan Masyarakat dan Desa

NO	KODE	URUSAN/BIDANG URUSAN/PROGRAM/KEGIATAN/ SUB KEGIATAN	INDIKATOR PROGRAM/KEGIATAN/SUB KEGIATAN	Target Akhir Periode RPJMD	REALISASI CAPAIAN RKPD TAHUN 2022	PRAKIRAAN CAPAIAN TARGET RKPD TAHUN 2023	CAPAIAN KINERJA DAN KERANGKA PENDANAAN						KELOMPOK SASARAN	PRAKIRAAN MAJU RENCANA TAHUN 2025		PERANGKAT DAERAH PENANGGUNG JAWAB
							TARGET 2024	PAGU INDIKATIF (Rp)	LOKASI	SUMBER DANA	NASIONAL	PRIORITAS DAERAH		TARGET	PAGU INDIKATIF (Rp)	
1	2	3	4	5	6	7	8	9	10	11	12	13	14	15	16	17
2.13.04.1.01	2.13.04.1.01.0002	Pembinaan dan Pengawasan Penyelenggaraan Pemerintahan Desa	Persentase Pembinaan dan Pengawasan Penyelenggaraan Pemerintahan Desa (%)	100.000	0.00	1	1	1.949.040.000.000	(Kab. Pandeglang, Kab. Lebak, Kab. Tangerang dan Kab. Serang, BANTEN)	PENDAPATAN ASLI DAERAH (PAD)	Meningkatkan Sumber Daya Manusia Berkualitas dan Berdaya Saing	Meningkatkan Kualitas dan Daya Saing SDM	1	1.564.040.000.000	Dinas Pemberdayaan Masyarakat dan Desa	
2.13.04.1.01.0003		Pembinaan Manajemen Pemerintahan Desa	Jumlah Dokumen Hasil Pembinaan Manajemen Pemerintahan Desa (Dokumen)	0.00	0.00	1	1	50.000.000.000	(Kab. Pandeglang, Kab. Lebak, Kab. Tangerang dan Kab. Serang, BANTEN)	PENDAPATAN ASLI DAERAH (PAD)	Meningkatkan Sumber Daya Manusia Berkualitas dan Berdaya Saing	1	50.000.000.000	Dinas Pemberdayaan Masyarakat dan Desa		
2.13.04.1.01.0004		Fasilitasi Penyusunan Produk Hukum Desa	Jumlah Dokumen Produk Hukum desa yang Ditetapkan (Dokumen)	0.00	0.00	1	1	75.000.000.000	(Kab. Pandeglang, Kab. Lebak, Kab. Tangerang dan Kab. Serang, BANTEN)	PENDAPATAN ASLI DAERAH (PAD)	Meningkatkan Sumber Daya Manusia Berkualitas dan Berdaya Saing	1	50.000.000.000	Dinas Pemberdayaan Masyarakat dan Desa		
2.13.04.1.01.0005		Fasilitasi Penyusunan, Perencanaan, Pelaksanaan dan Pengawasan Pembangunan Desa	Jumlah Dokumen hasil Fasilitasi Penyusunan, Perencanaan, Pelaksanaan dan Pengawasan Pembangunan Desa (Dokumen)	0.00	0.00	1	1	50.000.000.000	(Kab. Pandeglang, Kab. Lebak, Kab. Tangerang dan Kab. Serang, BANTEN)	PENDAPATAN ASLI DAERAH (PAD)	Meningkatkan Sumber Daya Manusia Berkualitas dan Berdaya Saing	1	50.000.000.000	Dinas Pemberdayaan Masyarakat dan Desa		
2.13.04.1.01.0006		Fasilitasi Pengelolaan Keuangan Desa	Jumlah Dokumen Hasil Terlaksananya Fasilitasi Pengelolaan Keuangan Desa (Dokumen)	0.00	0.00	1	1	85.000.000.000	(Kab. Pandeglang, Kab. Lebak, Kab. Tangerang dan Kab. Serang, BANTEN)	PENDAPATAN ASLI DAERAH (PAD)	Meningkatkan Sumber Daya Manusia Berkualitas dan Berdaya Saing	1	50.000.000.000	Dinas Pemberdayaan Masyarakat dan Desa		
2.13.04.1.01.0008		Fasilitasi Pengelolaan Aset Desa	Jumlah Dokumen Hasil Fasilitasi Pengelolaan Aset Desa (Dokumen)	0.00	0.00	1	1	75.000.000.000	(Kab. Pandeglang, Kab. Lebak, Kab. Tangerang dan Kab. Serang, BANTEN)	PENDAPATAN ASLI DAERAH (PAD)	Meningkatkan Sumber Daya Manusia Berkualitas dan Berdaya Saing	1	75.000.000.000	Dinas Pemberdayaan Masyarakat dan Desa		
2.13.04.1.01.0008		Fasilitasi Evaluasi Perkembangan Desa serta Lomba Desa dan Kelurahan	Jumlah Dokumen Hasil Fasilitasi Evaluasi Perkembangan Desa (Dokumen)	0.00	0.00	1	1	250.000.000.000	(Kab. Pandeglang, Kab. Lebak, Kab. Tangerang dan Kab. Serang, BANTEN)	PENDAPATAN ASLI DAERAH (PAD)	Meningkatkan Sumber Daya Manusia Berkualitas dan Berdaya Saing	1	175.000.000.000	Dinas Pemberdayaan Masyarakat dan Desa		

NO	KODE	URUSAN/BIDANG URUSAN/PROGRAM/KEGIATAN/ SUB KEGIATAN	INDIKATOR PROGRAM/KEGIATAN/SUB KEGIATAN	Target Akhir Periode RPJMD	REALISASI CAPAIAN RKPD TAHUN 2022	PRAKIRAAN CAPAIAN TARGET RKPD TAHUN 2023	CAPAIAN KINERJA DAN KERANGKA PENDANAAN						KELOMPOK SASARAN	PRAKIRAAN MAJU RENCANA TAHUN 2025		PERANGKAT DAERAH PENANGGUNG JAWAB
							TARGET 2024	PAGU INDIKATIF (Rp)	LOKASI	SUMBER DANA	NASIONAL	PRIORITAS DAERAH		TARGET	PAGU INDIKATIF (Rp)	
1	2	3	4	5	6	7	8	9	10	11	12	13	14	15	16	17
	2.13.04.1.01.0009	Fasilitasi Pelaksanaan Profil Desa dan Kelurahan	Jumlah Dokumen Hasil Evaluasi Perkembangan Desa serta Lomba Desa dan Kelurahan (Dokumen)	0.00	1.00	1.00	1.00	200.000.000,00	(Kab. Pandeglang, Kab. Lebak, Kab. Tangerang dan Kab. Serang, BANTEN)	PENDAPATAN ASLI DAERAH (PAD)	Meningkatkan Sumber Daya Manusia Berkualitas dan Berdaya Saing	aparaturn pemerintah desa	1.00			Dinas Pemberdayaan Masyarakat dan Desa
	2.13.04.1.01.0010	Pembinaan Aparatur Pemerintah Desa	Jumlah Dokumen Hasil Fasilitasi Pelaksanaan Profil Desa dan Kelurahan (Dokumen)	0.00	1	1	1	200.000.000,00	(Kab. Pandeglang, Kab. Lebak, Kab. Tangerang dan Kab. Serang, BANTEN)	PENDAPATAN ASLI DAERAH (PAD)	Meningkatkan Sumber Daya Manusia Berkualitas dan Berdaya Saing	aparaturn pemerintah desa	1			Dinas Pemberdayaan Masyarakat dan Desa
	2.13.04.1.01.0011	Pembinaan Peningkatan Kapasitas Anggota BPD	Jumlah Aparatur Pemerintah Desa yang Dibina (Orang)	0.00	232	232	236.00	189.040.000,00	(Kab. Pandeglang, Kab. Lebak, Kab. Tangerang dan Kab. Serang, BANTEN)	PENDAPATAN ASLI DAERAH (PAD)	Meningkatkan Sumber Daya Manusia Berkualitas dan Berdaya Saing	aparaturn pemerintah desa	236.00			Dinas Pemberdayaan Masyarakat dan Desa
	2.13.04.1.01.0012	Pembinaan Percepatan Pembangunan Desa Melalui Bantuan Keuangan, Bantuan Pendampingan dan Bantuan Teknis	Jumlah orang yang Mengikuti Pembinaan Peningkatan Kapasitas Anggota BPD (Orang)	0.00	0.00	0.00	200	200.000.000,00	(Kab. Pandeglang, Kab. Lebak, Kab. Tangerang dan Kab. Serang, BANTEN)	PENDAPATAN ASLI DAERAH (PAD)	Meningkatkan Sumber Daya Manusia Berkualitas dan Berdaya Saing	aparaturn pemerintah desa	200			Dinas Pemberdayaan Masyarakat dan Desa
	2.13.04.1.01.0016	Fasilitasi Penetapan dan Penegasan Batas Desa	Jumlah Dokumen Hasil Pembinaan Percepatan Pembangunan Desa Melalui Bantuan Keuangan, Bantuan Pendampingan dan Bantuan Teknis (Dokumen)	0.00	1	1	1	125.000.000,00	(Kab. Pandeglang, Kab. Lebak, Kab. Tangerang dan Kab. Serang, BANTEN)	PENDAPATAN ASLI DAERAH (PAD)	Meningkatkan Sumber Daya Manusia Berkualitas dan Berdaya Saing	Aparatur Pemerintah Desa	1			Dinas Pemberdayaan Masyarakat dan Desa
	2.13.04.1.01.0018	Fasilitasi Pencatatan Data dan Informasi mengenai Pemerintahan Desa di Kabupaten/Kota	Jumlah Dokumen Hasil Fasilitasi Pencatatan Data dan Informasi mengenai Pemerintahan Desa di Kabupaten/Kota (Dokumen)	0.00	1	1	1	150.000.000,00	(Kab. Pandeglang, Kab. Lebak, Kab. Tangerang dan Kab. Serang, BANTEN)	PENDAPATAN ASLI DAERAH (PAD)	Meningkatkan Sumber Daya Manusia Berkualitas dan Berdaya Saing	Aparatur Pemerintah Desa	1			Dinas Pemberdayaan Masyarakat dan Desa

NO	KODE	URUSAN/BIDANG URUSAN/PROGRAM/KEGIATAN/ SUB KEGIATAN	INDIKATOR PROGRAM/KEGIATAN/SUB KEGIATAN	Target Akhir Periode RPJMD	REALISASI CAPAIAN RKPD TAHUN 2022	PRAKIRAAN CAPAIAN TARGET RKPD TAHUN 2023	CAPAIAN KINERJA DAN KERANGKA PENDANAAN						KELOMPOK SASARAN	PRAKIRAAN MAJU RENCANA TAHUN 2025		PERANGKAT DAERAH PENANGGUNG JAWAB	
							TARGET 2024	PAGU INDIKATIF (Rp)	LOKASI	SUMBER DANA	NASIONAL	PRIORITAS DAERAH		TARGET	PAGU INDIKATIF (Rp)		
1	2	2.13.04.1.01.0020	Fasilitasi Pengembangan Inovasi Desa	4	5	6	7	8	9	10	11	12	13	14	15	16	17
			Jumlah Desa yang melakukan Pengembangan Inovasi (Desa)		0.00	2		150.000.000,00	(Kab. Pandeglang, Kab. Lebak, Kab. Tangerang dan Kab. Serang, BANTEN)	PENDAPATAN ASLI DAERAH (PAD)	Meningkatkan Sumber Daya Manusia Berkualitas dan Berdaya Saing			Aparatur Pemerintah Desa	2	125.000.000,00	Dinas Pemberdayaan Masyarakat dan Desa
		2.13.04.1.01.0021	Fasilitasi Pekan Inovasi Pengembangan Desa		0.00	1		150.000.000,00	(Kab. Pandeglang, Kab. Lebak, Kab. Tangerang dan Kab. Serang, BANTEN)	PENDAPATAN ASLI DAERAH (PAD)	Meningkatkan Sumber Daya Manusia Berkualitas dan Berdaya Saing			Aparatur Pemerintah Desa	1	100.000.000,00	Dinas Pemberdayaan Masyarakat dan Desa
5.	2.13.05	PROGRAM PEMBERDAYAAN LEMBAGA KEMASYARAKATAN, LEMBAGA ADAT DAN MASYARAKAT HUKUM ADAT	Cakupan jumlah lembaga kemasyarakatan, lembaga adat dan masyarakat hukum adat di desa sangat tertinggal, desa tertinggal dan desa berkembang (Desa)					69.000	2.252.858.000,00							4.590.000.000,00	Dinas Pemberdayaan Masyarakat dan Desa
			Pemberdayaan Lembaga kemasyarakatan yang Bergerak di Bidang Pemberdayaan Desa dan Lembaga Adat Tingkat Daerah Provinsi serta Pemberdayaan Masyarakat Hukum Adat yang Masyarakat Berada di Lintas Daerah Kabupaten/Kota					100.000	2.252.858.000,00							4.590.000.000,00	Dinas Pemberdayaan Masyarakat dan Desa
		2.13.05.1.01.0002	Fasilitasi Penataan, Pemberdayaan dan Pendayagunaan Kelembagaan Lembaga Kemasyarakatan Desa/Kelurahan (RT, RW, PKK, Posyandu, LPM, dan Karang taruna), Lembaga Adat Desa/Kelurahan dan Masyarakat Hukum Adat		0.00	1		102.858.000,00	(- Kabupaten Pandeglang- Kabupaten Serang- Kabupaten Lebak- Kabupaten Tangerang- Kota Tangerang- Kota Cilegon- Kota Serang- Kota Tangerang Selatan, BANTEN)	PENDAPATAN ASLI DAERAH (PAD)	Meningkatkan Sumber Daya Manusia Berkualitas dan Berdaya Saing			Lembaga Kemasyarakatan di Desa Sangat Tertinggal, Desa Tertinggal dan Desa Berkembang	1	75.000.000,00	Dinas Pemberdayaan Masyarakat dan Desa

NO	KODE	URUSAN/BIDANG URUSAN/PROGRAM/KEGIATAN/ SUB KEGIATAN	INDIKATOR PROGRAM/KEGIATAN/SUB KEGIATAN	Target Akhir Periode RPJMD	REALISASI CAPAIAN RKPD TAHUN 2022	PRAKIRAAN CAPAIAN TARGET RKPD TAHUN 2023	CAPAIAN KINERJA DAN KERANGKA PENDANAAN						PRAKIRAAN MAJU RENCANA TAHUN 2025		PERANGKAT DAERAH PENANGGUNG JAWAB		
							TARGET 2024	PAGU INDIKATIF (Rp)	LOKASI	SUMBER DANA	NASIONAL	PRIORITAS DAERAH	KELOMPOK SASARAN	TARGET		PAGU INDIKATIF (Rp)	
1	2	2.13.05.1.01.0003 Peningkatan Kapasitas Kelembagaan Lembaga KeMasyarakatan Desa/Kelurahan (RT, RW, PKK, Posyandu, LPM, dan Karang Taruna), Lembaga Adat Desa/Kelurahan dan Masyarakat Hukum Adat	4 Jumlah Lembaga Kemasyarakatan Desa/Kelurahan (RT, RW, PKK, Posyandu, LPM, dan Karang Taruna), Lembaga Adat Desa/Kelurahan dan Masyarakat Hukum Adat yang Ditingkatkan kapasitas Kelembagaannya (Lembaga)	5	6	7	8	9	10	11	12	13	14	15	16	17	Dinas Pemberdayaan Masyarakat dan Desa
					12	59	59	250.000.000,00	(- Kabupaten Pandeglang- Kabupaten Serang- Kabupaten Lebak- Kabupaten Tangerang- Kota Tangerang- Kota Cilegon- Kota Serang- Kota Tangerang Selatan, BANTEN)	PENDAPATAN ASLI DAERAH (PAD)	Meningkatkan Sumber Daya Manusia Berkualitas dan Berdaya Saing			Lembaga Kemasyarakatan Desa antara lain : Ketua RT, Ketua RW, Kader Posyandu, LPM dan Karang Taruna	59	200.000.000,00	Dinas Pemberdayaan Masyarakat dan Desa
		2.13.05.1.01.0004 Fasilitasi Penyediaan Sarana dan Prasarana Kelembagaan Lembaga Kemasyarakatan Desa/Kelurahan (RT, RW, PKK, Posyandu, LPM, dan Karang Taruna), Lembaga Adat Desa/Kelurahan dan Masyarakat Hukum Adat	4 Jumlah Sarana dan Prasarana Kelembagaan Lembaga Kemasyarakatan Desa/Kelurahan (RT, RW, PKK, Posyandu, LPM, dan Karang Taruna), Lembaga Adat Desa/Kelurahan dan Masyarakat Hukum Adat (Unit)		0	58	59	225.000.000,00	(- Kabupaten Pandeglang- Kabupaten Serang- Kabupaten Lebak- Kabupaten Tangerang- Kota Tangerang- Kota Cilegon- Kota Serang- Kota Tangerang Selatan, BANTEN)	PENDAPATAN ASLI DAERAH (PAD)	Meningkatkan Sumber Daya Manusia Berkualitas dan Berdaya Saing			59	3.170.000.000,00	Dinas Pemberdayaan Masyarakat dan Desa	
		2.13.05.1.01.0005 Fasilitasi Pengembangan Usaha Ekonomi Masyarakat dan Pemerintah Desa dalam Meningkatkan Pendapatan Asli Desa	4 Jumlah Dokumen Hasil Fasilitasi Pengembangan Usaha Ekonomi Masyarakat dan Pemerintah Desa dalam Meningkatkan Pendapatan Asli Desa (Dokumen)				1	300.000.000,00	(KP3B Curug, Kota Serang, BANTEN)	PENDAPATAN ASLI DAERAH (PAD)	Meningkatkan Sumber Daya Manusia Berkualitas dan Berdaya Saing			1	145.000.000,00	Dinas Pemberdayaan Masyarakat dan Desa	
		2.13.05.1.01.0006 Fasilitasi Pemerintah Desa dalam Pemanfaatan Teknologi Tepat Guna	4 Jumlah Dokumen Hasil Fasilitasi Pemerintah Desa dalam Pemanfaatan Teknologi Tepat Guna (Laporan)		0,00	1	1	750.000.000,00	(- Kabupaten Pandeglang- Kabupaten Serang- Kabupaten Lebak- Kabupaten Tangerang- Kota Tangerang- Kota Cilegon- Kota Serang- Kota Tangerang Selatan, BANTEN)	PENDAPATAN ASLI DAERAH (PAD)	Meningkatkan Sumber Daya Manusia Berkualitas dan Berdaya Saing			1	400.000.000,00	Dinas Pemberdayaan Masyarakat dan Desa	
		2.13.05.1.01.0007 Fasilitasi Bulan Bhakti Gotong Royong Masyarakat						125.000.000,00			Meningkatkan Sumber Daya Manusia Berkualitas dan Berdaya Saing				100.000.000,00	Dinas Pemberdayaan Masyarakat dan Desa	

NO	KODE	URUSAN/BIDANG URUSAN/PROGRAM/KEGIATAN/ SUB KEGIATAN	INDIKATOR PROGRAM/KEGIATAN/SUB KEGIATAN	Target Akhir Periode RPJMD	REALISASI CAPAIAN RKPD TAHUN 2022	PRAKIRAAN CAPAIAN TARGET RKPD TAHUN 2023	CAPAIAN KINERJA DAN KERANGKA PENDANAAN						KELOMPOK SASARAN	PRAKIRAAN MAJU RENCANA TAHUN 2025		PERANGKAT DAERAH PENANGGUNG JAWAB	
							TARGET 2024	PAGU INDIKATIF (Rp)	LOKASI	SUMBER DANA	NASIONAL	DAERAH		TARGET	PAGU INDIKATIF (Rp)		
1	2	3	4	5	6	7	8	9	10	11	12	13	14	15	16	17	
	2.13.05.1.01.0009	Fasilitasi Tim Penggerak PKK dalam Penyelenggaraan Gerakan Pemberdayaan Masyarakat dan Kesejahteraan Keluarga	Jumlah Laporan Hasil Fasilitas Bulan Bhakti Gotong Royong Masyarakat (Laporan)		0.00	1	1	500.000.000,00	(- Kabupaten Pandeglang- Kabupaten Serang- Kabupaten Tangerang- Kabupaten Lebak- Kota Serang- Kota Cilegon- Kota Tangerang Selatan, BANTEN)	PENDAPATAN ASLI DAERAH (PAD)	Meningkatkan Sumber Daya Manusia Berkualitas dan Berdaya Saing		Desa Sangat Tertinggal, Desa Teringgal dan Desa Berkembang	1		Dinas Pemberdayaan Masyarakat dan Desa	
			Jumlah Laporan Hasil Fasilitas Tim Penggerak PKK dalam Penyelenggaraan Gerakan Pemberdayaan Masyarakat dan Kesejahteraan Keluarga (Laporan)		0.00	1	1		(- Kabupaten Pandeglang- Kabupaten Serang- Kabupaten Tangerang- Kabupaten Lebak- Kota Serang- Kota Cilegon- Kota Tangerang Selatan, BANTEN)	PENDAPATAN ASLI DAERAH (PAD)			- TP.PKK Desa - TP.PKK Kecamatan- TP.PKK Kabupaten/Kota- TP.PKK Provinsi	1			
	2.15	URUSAN PEMERINTAHAN BIDANG PERHUBUNGAN						86.399.425.971,00									
1.	2.15.01	PROGRAM PENUNJANG URUSAN PEMERINTAHAN DAERAH PROVINSI					100.000	41.824.531.000,00					Meningkatkan Kualitas Reformasi Birokrasi dan Tata Kelola Pemerintahan		85.799.425.971,00	41.824.531.000,00	Dinas Perhubungan
	2.15.01.1.01	Perencanaan, Penganggaran, dan Evaluasi Kinerja Perangkat Daerah	Persentase Ketercapaian dari Seluruh Kegiatan pada Program Penunjang Urusan Pemerintahan Daerah Provinsi (%)					600.000.000,00					Meningkatkan Kualitas Reformasi Birokrasi dan Tata Kelola Pemerintahan			600.000.000,00	Dinas Perhubungan
	2.15.01.1.01.0001	Penyusunan Dokumen Perencanaan Perangkat Daerah	Jumlah Dokumen Perencanaan Perangkat Daerah (Dokumen)		3	3	3	210.000.000,00	(KOTA SERANG)	PENDAPATAN ASLI DAERAH (PAD)			Aparatur	3		210.000.000,00	Dinas Perhubungan
	2.15.01.1.01.0002	Koordinasi dan Penyusunan Dokumen RKA- SKPD	Jumlah Dokumen RKA-SKPD dan Laporan Hasil Koordinasi Penyusunan Dokumen RKA-SKPD (Dokumen)		1	1	1	10.000.000,00	(KOTA SERANG)	PENDAPATAN ASLI DAERAH (PAD)			Aparatur	1		10.000.000,00	Dinas Perhubungan
	2.15.01.1.01.0003	Koordinasi dan Penyusunan Dokumen Perubahan RKA-SKPD						10.000.000,00								10.000.000,00	Dinas Perhubungan

NO	KODE	URUSAN/BIDANG URUSAN/PROGRAM/KEGIATAN/ SUB KEGIATAN	INDIKATOR PROGRAM/KEGIATAN/SUB KEGIATAN	Target Akhir Periode RPJMD	REALISASI CAPAIAN RKPD TAHUN 2022	PRAKIRAAN CAPAIAN TARGET RKPD TAHUN 2023	CAPAIAN KINERJA DAN KERANGKA PENDANAAN						KELOMPOK SASARAN	PRAKIRAAN MAJU RENCANA TAHUN 2025		PERANGKAT DAERAH PENANGGUNG JAWAB
							TARGET 2024	PAGU INDIKATIF (Rp)	LOKASI	SUMBER DANA	NASIONAL	PRIORITAS DAERAH		TARGET	PAGU INDIKATIF (Rp)	
1	2	3	4	5	6	7	8	9	10	11	12	13	14	15	16	17
	2.15.01.1.01.0004	Koordinasi dan Penyusunan DPA-SKPD	Jumlah Dokumen Perubahan RKA-SKPD dan Laporan Hasil Koordinasi Penyusunan Dokumen Perubahan RKA-SKPD (Dokumen)	1	1	1	1	10.000.000,00	(KOTA SERANG)	PENDAPATAN ASLI DAERAH (PAD)			Aparatur	1		Dinas Perhubungan
	2.15.01.1.01.0005	Koordinasi dan Penyusunan Perubahan DPA- SKPD	Jumlah Dokumen Perubahan Laporan Hasil Koordinasi Penyusunan Dokumen DPA-SKPD (Dokumen)	1	1	1	1	10.000.000,00	(KOTA SERANG)	PENDAPATAN ASLI DAERAH (PAD)			Aparatur	1		Dinas Perhubungan
	2.15.01.1.01.0006	Koordinasi dan Penyusunan Laporan Capaian Kinerja dan Ikhtisar Realisasi Kinerja SKPD	Jumlah Dokumen Perubahan DPA-SKPD dan Laporan Hasil Koordinasi Penyusunan Dokumen Perubahan DPA-SKPD (Dokumen)	1	1	1	1	200.000.000,00	(KOTA SERANG)	PENDAPATAN ASLI DAERAH (PAD)			Aparatur	1		Dinas Perhubungan
	2.15.01.1.01.0007	Evaluasi Kinerja Perangkat Daerah	Jumlah Laporan Capaian Kinerja dan Ikhtisar Realisasi Kinerja SKPD dan Laporan Hasil Koordinasi Penyusunan Laporan Capaian Kinerja dan Ikhtisar Realisasi Kinerja SKPD (Laporan)	3	3	3	3	150.000.000,00	(KOTA SERANG)	PENDAPATAN ASLI DAERAH (PAD)			Aparatur	3		Dinas Perhubungan
	2.15.01.1.02	Administrasi Keuangan Perangkat Daerah	Jumlah Laporan Evaluasi Kinerja Perangkat Daerah (Laporan)	6	6	6	6	26.975.745.000,00	(KOTA SERANG)	PENDAPATAN ASLI DAERAH (PAD)		Meningkatkan Kualitas Reformasi Birokrasi dan Tata Kelola Pemerintahan	Aparatur	6	26.975.745.000,00	Dinas Perhubungan
	2.15.01.1.02.0001	Penyediaan Gaji dan Tunjangan ASN	Persentase Ketercapaian Kegiatan Administrasi Keuangan perangkat daerah (%)	100.000				26.204.000.000,00	(KOTA SERANG)	PENDAPATAN ASLI DAERAH (PAD)			Aparatur	102	26.204.000.000,00	Dinas Perhubungan
	2.15.01.1.02.0002	Penyediaan Administrasi Pelaksanaan Tugas ASN	Jumlah Orang yang Menerima Gaji dan Tunjangan ASN (Orang/ Bulan)	102	102	102	102	604.830.000,00	(KOTA SERANG)	PENDAPATAN ASLI DAERAH (PAD)			Aparatur	1	604.830.000,00	Dinas Perhubungan
	2.15.01.1.02.0004	Koordinasi dan Pelaksanaan Akutansi SKPD	Jumlah Dokumen Hasil Penyediaan Administrasi Pelaksanaan Tugas ASN (Dokumen)	12	12	12	1	88.325.000,00	(KOTA SERANG)	PENDAPATAN ASLI DAERAH (PAD)			Aparatur	1	88.325.000,00	Dinas Perhubungan

NO	KODE	URUSAN/BIDANG URUSAN/PROGRAM/KEGIATAN/ SUB KEGIATAN	INDIKATOR PROGRAM/KEGIATAN/SUB KEGIATAN	Target Akhir Periode RPJMD	REALISASI CAPAIAN RKPD TAHUN 2022	PRAKIRAAN CAPAIAN TARGET RKPD TAHUN 2023	CAPAIAN KINERJA DAN KERANGKA PENDANAAN						KELOMPOK SASARAN	PRAKIRAAN MAJU RENCANA TAHUN 2025		PERANGKAT DAERAH PENANGGUNG JAWAB
							TARGET 2024	PAGU INDIKATIF (Rp)	LOKASI	SUMBER DANA	NASIONAL	DAERAH		TARGET	PAGU INDIKATIF (Rp)	
1	2	3	4	5	6	7	8	9	10	11	12	13	14	15	16	17
2.15.01.1.02.0005		Koordinasi dan Penyusunan Laporan Keuangan Akhir Tahun SKPD	Jumlah Laporan Keuangan Akhir Tahun SKPD dan Laporan Hasil Koordinasi Penyusunan Laporan Keuangan Akhir Tahun SKPD (Laporan)	1	1	1	1	1.150.000,00	(KOTA SERANG)	PENDAPATAN ASLI DAERAH (PAD)			Aparatur	1	1.150.000,00	Dinas Perhubungan
2.15.01.1.02.0006		Pengelolaan dan Penyediaan Bahan Tanggapan Pemeriksaan	Jumlah Dokumen Bahan Tanggapan Pemeriksaan dan Tindak Lanjut Pemeriksaan (Dokumen)	1	1	1	1	34.971.000,00	(KOTA SERANG)	PENDAPATAN ASLI DAERAH (PAD)			Aparatur	1	34.971.000,00	Dinas Perhubungan
2.15.01.1.02.0007		Koordinasi dan Penyusunan Laporan Keuangan Bulanan/ Triwulanan/Semesteran SKPD	Jumlah Laporan Keuangan Bulanan/ Triwulanan/Semesteran SKPD dan Laporan Koordinasi Penyusunan Laporan Keuangan Bulanan/ Triwulanan/Semesteran SKPD (Laporan)	4	12	12	12	34.944.000,00	(KOTA SERANG)	PENDAPATAN ASLI DAERAH (PAD)			Aparatur	4	34.944.000,00	Dinas Perhubungan
2.15.01.1.02.0008		Penyusunan Pelaporan dan Analisis Prognosis Realisasi Anggaran	Jumlah Dokumen Pelaporan dan Analisis Prognosis Realisasi Anggaran (Dokumen)	1	1	1	1	7.525.000,00	(KOTA CILEGON)	PENDAPATAN ASLI DAERAH (PAD)			Aparatur	1	7.525.000,00	Dinas Perhubungan
2.15.01.1.03		Administrasi Barang Milik Daerah pada Perangkat Daerah	Persentase Ketercapaian Kegiatan Administrasi Barang Milik Daerah pada Perangkat Daerah (%)	1.000				25.000.000,00				Meningkatkan Kualitas Reformasi Birokrasi dan Tata Kelola Pemerintahan			25.000.000,00	Dinas Perhubungan
2.15.01.1.03.0002		Pengamanan Barang Milik Daerah SKPD	Jumlah Dokumen Pengamanan Barang Milik Daerah SKPD (Dokumen)	1	1	1	1	25.000.000,00	(KOTA SERANG)	PENDAPATAN ASLI DAERAH (PAD)			Aparatur	1	25.000.000,00	Dinas Perhubungan
2.15.01.1.05		Administrasi Kepegawaian Perangkat Daerah	Persentase Ketercapaian Kegiatan Administrasi Kepegawaian perangkat daerah (%)	100.000				50.000.000,00				Meningkatkan Kualitas Reformasi Birokrasi dan Tata Kelola Pemerintahan			50.000.000,00	Dinas Perhubungan
2.15.01.1.05.0001		Peningkatan Sarana dan Prasarana Disiplin Pegawai	Jumlah Unit Peningkatan Sarana dan Prasarana Disiplin Pegawai (Unit)	2	2	2	2	50.000.000,00	(KOTA SERANG)	PENDAPATAN ASLI DAERAH (PAD)			Aparatur	2	50.000.000,00	Dinas Perhubungan

NO	KODE	URUSAN/BIDANG URUSAN/PROGRAM/KEGIATAN/ SUB KEGIATAN	URUSAN/BIDANG URUSAN/PROGRAM/KEGIATAN/ SUB KEGIATAN	INDIKATOR PROGRAM/KEGIATAN/SUB KEGIATAN	Target Akhir Periode RPJMD	REALISASI CAPAIAN RKPD TAHUN 2022	PRAKIRAAN CAPAIAN TARGET RKPD TAHUN 2023	CAPAIAN KINERJA DAN KERANGKA PENDANAAN						KELOMPOK SASARAN	PRAKIRAAN MAJU RENCANA TAHUN 2025		PERANGKAT DAERAH PENANGGUNG JAWAB	
								TARGET 2024	PAGU INDIKATIF (Rp)	LOKASI	SUMBER DANA	NASIONAL	DAERAH		TARGET	PAGU INDIKATIF (Rp)		
1	2	2.15.01.1.05.0002	Pengadaan Pakaian Dinas Beserta Atribut Kelengkapannya	4	5	6	7	8	9	10	11	12	13	14	15	16	17	Dinas Perhubungan
			Jumlah Paket Pakaian Dinas Beserta Atribut Kelengkapan (Paket)	0.00	0.00	0.00	-	-	-	-	PENDAPATAN ASLI DAERAH (PAD)	-	-	0.00	-	-	Dinas Perhubungan	
		2.15.01.1.06	Administrasi Umum Perangkat Daerah						712.286.000,00				Meningkatkan Kualitas Reformasi Birokrasi dan Tata Kelola Pemerintahan			712.286.000,00	Dinas Perhubungan	
		2.15.01.1.06.0001	Penyediaan Komponen Instalasi Listrik/Penerangan Bangunan Kantor					100.000									Dinas Perhubungan	
			Persentase Ketercapaian Kegiatan Administrasi Umum perangkat daerah (%)					0.00							0.00		Dinas Perhubungan	
			Jumlah Paket Komponen Instalasi Listrik/Penerangan Bangunan Kantor yang Disediakan (Paket)	0.00	0.00	0.00	0.00	0.00			PENDAPATAN ASLI DAERAH (PAD)				0.00		Dinas Perhubungan	
		2.15.01.1.06.0002	Penyediaan Peralatan dan Perlengkapan Kantor						290.000.000,00	(KOTA SERANG)					5		Dinas Perhubungan	
			Jumlah Paket Peralatan dan Perlengkapan Kantor yang Disediakan (Paket)	5	5	5	5	5			PENDAPATAN ASLI DAERAH (PAD)				5		Dinas Perhubungan	
		2.15.01.1.06.0005	Penyediaan Barang Cetak dan Penggandaan						100.000.000,00	(KOTA SERANG)					4		Dinas Perhubungan	
			Jumlah Paket Barang Cetak dan Penggandaan yang Disediakan (Paket)	4	4	4	4	4			PENDAPATAN ASLI DAERAH (PAD)				4		Dinas Perhubungan	
		2.15.01.1.06.0008	Fasilitasi Kunjungan Tamu						50.000.000,00	(KOTA SERANG)					12		Dinas Perhubungan	
			Jumlah Laporan Fasilitasi Kunjungan Tamu (Laporan)	12	12	12	12	12			PENDAPATAN ASLI DAERAH (PAD)				12		Dinas Perhubungan	
		2.15.01.1.06.0009	Penyelenggaraan Rapat Koordinasi dan Konsultasi SKPD						202.286.000,00	(KOTA SERANG)					12		Dinas Perhubungan	
			Jumlah Laporan Penyelenggaraan Rapat Koordinasi dan Konsultasi SKPD (Laporan)	12	12	12	12	12			PENDAPATAN ASLI DAERAH (PAD)				12		Dinas Perhubungan	
		2.15.01.1.06.0010	Penatausahaan Asip Dinamis pada SKPD						70.000.000,00	(KOTA SERANG)					1		Dinas Perhubungan	
			Jumlah Dokumen Penatausahaan Asip Dinamis pada SKPD (Dokumen)	1	1	1	1	1			PENDAPATAN ASLI DAERAH (PAD)				1		Dinas Perhubungan	
		2.15.01.1.07	Pengadaan Barang Milik Daerah Penunjang Ususan Pemerintah Daerah						3.860.000.000,00				Meningkatkan Kualitas Reformasi Birokrasi dan Tata Kelola Pemerintahan			3.860.000.000,00	Dinas Perhubungan	

NO	KODE	URUSAN/BIDANG URUSAN/PROGRAM/KEGIATAN/ SUB KEGIATAN	INDIKATOR PROGRAM/KEGIATAN/SUB KEGIATAN	Target Akhir Periode RPJMD	REALISASI CAPAIAN RKPD TAHUN 2022	PRAKIRAAN CAPAIAN TARGET RKPD TAHUN 2023	CAPAIAN KINERJA DAN KERANGKA PENDANAAN						PRAKIRAAN MAJU RENCANA TAHUN 2025		PERANGKAT DAERAH PENANGGUNG JAWAB	
							TARGET 2024	PAGU INDIKATIF (Rp)	LOKASI	SUMBER DANA	NASIONAL	DAERAH	KELOMPOK SASARAN	TARGET		PAGU INDIKATIF (Rp)
1	2	3	4	5	6	7	8	9	10	11	12	13	14	15	16	17
2.15.01.1.07.0011		Pengadaan Sarana dan Prasarana Pendukung Gedung Kantor atau Bangunan Lainnya	Persentase Ketercapaian Kegiatan Pengadaan Barang Milik Daerah Penunjang Urusan Pemerintahan Daerah (%)			100.000	3.860.000.000,00	(KOTA SERANG)	PENDAPATAN ASLI DAERAH (PAD)				Aparatur	77	3.860.000.000,00	Dinas Perhubungan
2.15.01.1.08		Penyediaan Jasa Penunjang Urusan Pemerintahan Daerah	Jumlah Unit Sarana dan Prasarana Pendukung Gedung Kantor atau Bangunan Lainnya yang Disediakan (Unit)	37	77		7.875.000.000,00					Meningkatkan Kualitas Reformasi Birokrasi dan Tata Kelola Pemerintahan			7.875.000.000,00	Dinas Perhubungan
2.15.01.1.08.0002		Penyediaan Jasa Komunikasi, Sumber Daya Air dan Listrik	Persentase Ketercapaian Kegiatan Penyediaan Jasa Penunjang Urusan Pemerintahan Daerah (%)		0	100.000	600.000.000,00	(KOTA SERANG)	PENDAPATAN ASLI DAERAH (PAD)				Masyarakat	12	600.000.000,00	Dinas Perhubungan
2.15.01.1.08.0004		Penyediaan Jasa Pelayanan Umum Kantor	Jumlah Laporan Penyediaan Jasa Pelayanan Umum Kantor yang Disediakan (Laporan)	12	12		7.275.000.000,00	(KOTA SERANG)	PENDAPATAN ASLI DAERAH (PAD)				Aparatur	12	7.275.000.000,00	Dinas Perhubungan
2.15.01.1.09		Pemeliharaan Barang Milik Daerah Penunjang Urusan Pemerintahan Daerah	Persentase Ketercapaian Kegiatan Pemeliharaan Barang Milik Daerah Penunjang Urusan Pemerintahan Daerah (%)			100.000	1.726.500.000,00					Meningkatkan Kualitas Reformasi Birokrasi dan Tata Kelola Pemerintahan			1.726.500.000,00	Dinas Perhubungan
2.15.01.1.09.0002		Penyediaan Jasa Pemeliharaan, Biaya Pemeliharaan, Pajak dan Perizinan Kendaraan Dinas Operasional atau Lapangan	Jumlah Kendaraan Dinas Operasional atau Lapangan yang Dipelihara dan Dibayarkan Pajak dan Perizannya (Unit)	56	67		1.176.500.000,00	(KOTA SERANG)	PENDAPATAN ASLI DAERAH (PAD)				Aparatur	56	1.176.500.000,00	Dinas Perhubungan
2.15.01.1.09.0006		Pemeliharaan Peralatan dan Mesin Lainnya	Jumlah Peralatan dan Mesin Lainnya yang Dipelihara (Unit)	74	137		100.000.000,00	(KOTA SERANG)	PENDAPATAN ASLI DAERAH (PAD)				Aparatur	137	100.000.000,00	Dinas Perhubungan
2.15.01.1.09.0011		Pemeliharaan/Rehabilitasi Sarana dan Prasarana Pendukung Gedung Kantor atau Bangunan Lainnya	Jumlah Peralatan dan Mesin Lainnya yang Dipelihara (Unit)				450.000.000,00	(KOTA SERANG)	PENDAPATAN ASLI DAERAH (PAD)						450.000.000,00	Dinas Perhubungan

VI-328

NO	KODE	URUSAN/BIDANG URUSAN/PROGRAM/KEGIATAN/ SUB KEGIATAN	INDIKATOR PROGRAM/KEGIATAN/SUB KEGIATAN	Target Akhir Periode RPJMD	REALISASI CAPAIAN RKPD TAHUN 2022	PRAKIRAAN CAPAIAN TARGET RKPD TAHUN 2023	CAPAIAN KINERJA DAN KERANGKA PENDANAAN						KELOMPOK SASARAN	PRAKIRAAN MAJU RENCANA TAHUN 2025		PERANGKAT DAERAH PENANGGUNG JAWAB
							TARGET 2024	PAGU INDIKATIF (Rp)	LOKASI	SUMBER DANA	NASIONAL	PRIORITAS DAERAH		TARGET	PAGU INDIKATIF (Rp)	
1	2	3	4	5	6	7	8	9	10	11	12	13	14	15	16	17
			Jumlah Sarana dan Prasarana Pendukung Gedung Kantor atau Bangunan Lainnya yang Dipelihara/Direhabilitasi (Unit)		1	2	2		(KOTA SERANG)	PENDAPATAN ASLI DAERAH (PAD)			Aparatur	2		
2.	2.15.02	PROGRAM PENYELENGGARAAN LALU LINTAS DAN ANGKUTAN JALAN (LLAJ)	Persentase pengendalian, penertiban dan pengawasan penyelenggaraan angkutan (%) Persentase pelaksanaan MRL dan penyediaan, pemeliharaan jalan (%) Persentase ketersediaan dan pemeliharaan prasarana transportasi (%) persentase perencanaan transportasi yang diterapkan (%) Persentase Peningkatan Keselamatan Lalu lintas (%) Persentase Pemenuhan kebutuhan angkutan massal (%)				100.000 100.000 50.000 50.000 20.000 100.000	35.305.642.242,00					Meningkatkan Pemerataan Pembangunan dan Kualitas Pertumbuhan Ekonomi		34.705.642.242,00	Dinas Perhubungan
	2.15.02.1.01	Penetapan Rencana Induk Jaringan LLAJ Provinsi	Persentase perencanaan transportasi yang diterapkan (%)				50.000	1.000.000.000,00					Meningkatkan Pemerataan Pembangunan dan Kualitas Pertumbuhan Ekonomi		1.000.000.000,00	Dinas Perhubungan
	2.15.02.1.01.0001	Pelaksanaan Penyusunan Rencana Induk Jaringan LLAJ Provinsi	Jumlah Dokumen Penyusunan Rencana Induk Jaringan LLAJ Provinsi (Dokumen)		2	4	4	400.000.000,00	(BANTEN)	PENDAPATAN ASLI DAERAH (PAD)			Masyarakat	4		Dinas Perhubungan
	2.15.02.1.01.0002	Penetapan Kebijakan dan Sosialisasi Rencana Induk Jaringan LLAJ Provinsi	Jumlah Dokumen Penetapan Kebijakan dan sosialisasi Rencana Induk Jaringan LLAJ Provinsi (Dokumen)		2	3	3	300.000.000,00		PENDAPATAN ASLI DAERAH (PAD)			Masyarakat	3		Dinas Perhubungan

NO	KODE	URUSAN/BIDANG URUSAN/PROGRAM/KEGIATAN/ SUB KEGIATAN	INDIKATOR PROGRAM/KEGIATAN/SUB KEGIATAN	Target Akhir Periode RPJMD	REALISASI CAPAIAN RKPD TAHUN 2022	PRAKIRAAN CAPAIAN TARGET RKPD TAHUN 2023	CAPAIAN KINERJA DAN KERANGKA PENDANAAN						KELOMPOK SASARAN	PRAKIRAAN MAJU RENCANA TAHUN 2025		PERANGKAT DAERAH PENANGGUNG JAWAB
							TARGET 2024	PAGU INDIKATIF (Rp)	LOKASI	SUMBER DANA	NASIONAL	PRIORITAS DAERAH		TARGET	PAGU INDIKATIF (Rp)	
1	2	3	4	5	6	7	8	9	10	11	12	13	14	15	16	17
2.15.02.1.01.0007		Pelaksanaan Evaluasi (Reviu) Rencana Induk Jaringan LLAJ Provinsi	Jumlah Evaluasi (Reviu) Pelaksanaan Rencana Induk Jaringan LLAJ Provinsi (Laporan)	0.00	0.00		3	300.000.000,00	(KOTA SERANG)	PENDAPATAN ASLI DAERAH (PAD)	Memperkuat Infrastruktur untuk Mendukung Pengembangan Ekonomi dan Pelayaran Dasar		Masyarakat	4	300.000.000,00	Dinas Perhubungan
2.15.02.1.02		Penyediaan Perlingkapan Jalan di Jalan Provinsi	Persentase ketersediaan dan pemeliharaan prasarana transportasi (%)	75.000				26.855.642.242,00			Memperkuat Infrastruktur untuk Mendukung Pengembangan Ekonomi dan Pelayaran Dasar	Meningkatkan Pemerataan Pembangunan dan Kualitas Pertumbuhan Ekonomi			26.855.642.242,00	Dinas Perhubungan
2.15.02.1.02.0001		Pembangunan Prasarana Jalan di Jalan Provinsi	Jumlah Prasarana Jalan di Jalan Provinsi yang Terbangun (Unit)	11	0.00	4	11	8.521.000.000,00	(BANTEN)	PENDAPATAN ASLI DAERAH (PAD)	Memperkuat Infrastruktur untuk Mendukung Pengembangan Ekonomi dan Pelayaran Dasar		Masyarakat	15	8.521.000.000,00	Dinas Perhubungan
2.15.02.1.02.0002		Penyediaan Perlingkapan Jalan di Jalan Provinsi	Jumlah Perlingkapan Jalan di Jalan Provinsi yang Tersedia (Unit)	9	0.00	9	9	14.659.766.000,00	(BANTEN)	PENDAPATAN ASLI DAERAH (PAD)	Memperkuat Infrastruktur untuk Mendukung Pengembangan Ekonomi dan Pelayaran Dasar		Masyarakat	9	14.659.766.000,00	Dinas Perhubungan
2.15.02.1.02.0003		Rehabilitasi dan Pemeliharaan Prasarana Jalan	Jumlah Prasarana Jalan yang Terehabilitasi dan terpelihara (Unit)	4	0.00	12	4	176.348.200,00	(BANTEN)	PENDAPATAN ASLI DAERAH (PAD)	Memperkuat Infrastruktur untuk Mendukung Pengembangan Ekonomi dan Pelayaran Dasar		Masyarakat	12	176.348.200,00	Dinas Perhubungan
2.15.02.1.02.0004		Rehabilitasi dan Pemeliharaan Perlingkapan Jalan	Jumlah Perlingkapan Jalan yang Terehabilitasi dan terpelihara (Unit)	4	0.00	6	4	3.498.528.042,00	(BANTEN)	PENDAPATAN ASLI DAERAH (PAD)	Memperkuat Infrastruktur untuk Mendukung Pengembangan Ekonomi dan Pelayaran Dasar		Masyarakat	27	3.498.528.042,00	Dinas Perhubungan
2.15.02.1.03		Pengelolaan Terminal Penumpang Tipe B						200.000.000,00				Meningkatkan Pemerataan Pembangunan dan Kualitas Pertumbuhan Ekonomi			200.000.000,00	Dinas Perhubungan

NO	KODE	URUSAN/BIDANG URUSAN/PROGRAM/KEGIATAN/ SUB KEGIATAN	INDIKATOR PROGRAM/KEGIATAN/SUB PROGRAM/KEGIATAN/SUB KEGIATAN	Target Akhir Periode RPJMD	REALISASI CAPAIAN RKPD TAHUN 2022	PRAKIRAAN CAPAIAN TARGET RKPD TAHUN 2023	CAPAIAN KINERJA DAN KERANGKA PENDANAAN						PRAKIRAAN MAJU RENCANA TAHUN 2025		PERANGKAT DAERAH PENANGGUNG JAWAB	
							TARGET 2024	PAGU INDIKATIF (Rp)	LOKASI	SUMBER DANA	NASIONAL	PRIORITAS DAERAH	KELOMPOK SASARAN	TARGET		PAGU INDIKATIF (Rp)
1	2	3	4	5	6	7	8	9	10	11	12	13	14	15	16	17
	2.15.02.1.03.0001	Penyusunan Rencana Pembangunan Terminal Penumpang Tipe B	Presentase pengeloaan terminal tipe B (%)			100.000		200.000.000.000	(BANTEN)	PENDAPATAN ASLI DAERAH (PAD)			Masyarakat	0.00	200.000.000.000	Dinas Perhubungan
	2.15.02.1.03.0010	Pembangunan Terminal Penumpang Tipe B yang dilengkapi Fasilitas Utama dan Fasilitas Penunjang	Jumlah Rencana Pembangunan Terminal Penumpang Tipe B (Dokumen)		0.00	1					Memperkuat Infrastruktur untuk Mendukung Pengembangan Ekonomi dan Pelayanan Dasar		Masyarakat			Dinas Perhubungan
	2.15.02.1.05	Pelaksanaan Manajemen dan Rekayasa Lalu Lintas untuk Jaringan Jalan Provinsi	Jumlah terminal Tipe B yang terbangun yang dilengkapi Fasilitas Utama dan Fasilitas Penunjang (Unit)			45.000	4.250.000.000.000					Meningkatkan Pemerintahan Pembangunan dan Kualitas Pertumbuhan Ekonomi			3.650.000.000.000,00	Dinas Perhubungan
	2.15.02.1.05.0003	Uji Coba dan Sosialisasi Pelaksanaan Manajemen dan Rekayasa Lalu Lintas untuk Jaringan Jalan Provinsi	Persentase pelaksanaan MRLD dan penyediaan, pemeliharaan jalan (%)				1.200.000.000.000				Memperkuat Infrastruktur untuk Mendukung Pengembangan Ekonomi dan Pelayanan Dasar				600.000.000.000	Dinas Perhubungan
	2.15.02.1.05.0004	Pengawasan dan Pengendalian Efektivitas Pelaksanaan Kebijakan untuk Jalan Provinsi	Jumlah Dokumen Uji Coba dan Sosialisasi Pelaksanaan Manajemen dan Rekayasa Lalu Lintas untuk Jaringan Jalan Provinsi (Dokumen)		6	6			(BANTEN)	PENDAPATAN ASLI DAERAH (PAD)			Masyarakat	6		
	2.15.02.1.05.0005	Forum Lalu Lintas dan Angkutan Jalan untuk Jaringan Jalan Provinsi	Jumlah Laporan Pengawasan dan Pengendalian Efektivitas Pelaksanaan Kebijakan untuk Jalan Provinsi (Laporan)		6	6	2.000.000.000.000		(BANTEN)	PENDAPATAN ASLI DAERAH (PAD)			Masyarakat	6	2.000.000.000.000,00	Dinas Perhubungan
	2.15.02.1.05.0007	Pengadaan dan Pemasangan Perlempangan Jalan dalam rangka Manajemen dan Rekayasa Lalu Lintas	Jumlah Laporan Forum Lalu Lintas dan Angkutan Jalan untuk Jaringan Jalan Provinsi (Laporan)		0.00	1	100.000.000.000		(BANTEN)	PENDAPATAN ASLI DAERAH (PAD)			Masyarakat	0.00	100.000.000.000	Dinas Perhubungan
							950.000.000.000				Memperkuat Infrastruktur untuk Mendukung Pengembangan Ekonomi dan Pelayanan Dasar				950.000.000.000,00	Dinas Perhubungan

NO	KODE	URUSAN/BIDANG URUSAN/PROGRAM/KEGIATAN/ SUB KEGIATAN	INDIKATOR PROGRAM/KEGIATAN/SUB KEGIATAN	Target Akhir Periode RPJMD	REALISASI CAPAIAN RKPD TAHUN 2022	PRAKIRAAN CAPAIAN TARGET RKPD TAHUN 2023	CAPAIAN KINERJA DAN KERANGKA PENDANAAN						PRAKIRAAN MAJU RENCANA TAHUN 2025		PERANGKAT DAERAH PENANGGUNG JAWAB	
							TARGET 2024	PAGU INDIKATIF (Rp)	LOKASI	SUMBER DANA	NASIONAL	PRIORITAS DAERAH	KELOMPOK SASARAN	TARGET		PAGU INDIKATIF (Rp)
1	2	3	4	5	6	7	8	9	10	11	12	13	14	15	16	17
			Jumlah Perlongkapan Jalan dalam rangka Manajemen dan Rekayasa Lalu Lintas yang Dilaksanakan Pengadaan dan Pemasangan (Unit)		2	2	2		(BANTEN)	PENDAPATAN ASLI DAERAH (PAD)			Masyarakat	2		
	2.15.02.1.08	Penyediaan Angkutan Umum untuk Jasa Angkutan Orang dan/atau Barang Antar Kota dalam 1 (satu) Daerah Provinsi	Persentase pemenuhan kebutuhan angkutan massal (%)				10.000	3.000.000.000,00				Meningkatkan Pemerataan Pembangunan dan Kualitas Pertumbuhan Ekonomi			3.000.000.000,00	Dinas Perhubungan
	2.15.02.1.08.0003	Penyediaan Angkutan Umum untuk Jasa Angkutan Orang dan/atau Barang Antar Kota dalam 1 (satu) Daerah Provinsi						3.000.000.000,00			Memperkuat Infrastruktur untuk Mendukung Pengembangan Ekonomi dan Pelayanan Dasar				3.000.000.000,00	Dinas Perhubungan
3.	2.15.03	PROGRAM PENGELOLAAN PELAYARAN	Jumlah Armada Angkutan Umum untuk Jasa Angkutan Orang dan/atau Barang Antar Kota dalam 1 (Satu) Daerah Provinsi (Unit)		0.00	0.00	2	8.159.252.729,00	(BANTEN)	PENDAPATAN ASLI DAERAH (PAD)		Meningkatkan Pemerataan Pembangunan dan Kualitas Pertumbuhan Ekonomi	Masyarakat	0.00	8.159.252.729,00	Dinas Perhubungan
			Persentase Ketersediaan dan Pengawasan Keperabahan (%)				100.000									
			Persentase Pengendalian, Penertiban dan Pengawasan Keselamatan Pelayaran (%)				100.000									
	2.15.03.1.01	Penerbitan Izin Usaha Angkutan Laut bagi Badan Usaha yang Berdomisili dalam Wilayah dan Beroperasi pada Lintas Pelabuhan antar Daerah Kabupaten/Kota dalam Wilayah Daerah Provinsi	Persentase ketersediaan dan pengawasan keperabahan (%)					1.075.000.000,00				Meningkatkan Pemerataan Pembangunan dan Kualitas Pertumbuhan Ekonomi			1.075.000.000,00	Dinas Perhubungan
	2.15.03.1.01.0001	Fasilitasi Pemenuhan Persyaratan Perolehan Izin Usaha Angkutan Laut Kewenangan Provinsi dalam Sistem Pelayanan Perizinan Berusaha Terintegrasi Secara Elektronik	Jumlah Angkutan Laut Kewenangan Provinsi dalam Sistem Pelayanan Perizinan Berusaha Terintegrasi Secara Elektronik yang memenuhi persyaratan perizinan (Unit)		3	3	3	350.000.000,00	(BANTEN)	PENDAPATAN ASLI DAERAH (PAD)	Memperkuat Infrastruktur untuk Mendukung Pengembangan Ekonomi dan Pelayanan Dasar		Masyarakat	3	350.000.000,00	Dinas Perhubungan

NO	KODE	URUSAN/BIDANG URUSAN/PROGRAM/KEGIATAN/ SUB KEGIATAN	INDIKATOR PROGRAM/KEGIATAN/SUB KEGIATAN	Target Akhir Periode RPJMD	REALISASI CAPAIAN RKPD TAHUN 2022	PRAKIRAAN CAPAIAN TARGET RKPD TAHUN 2023	CAPAIAN KINERJA DAN KERANGKA PENDANAAN						KELOMPOK SASARAN	PRAKIRAAN MAJU RENCANA TAHUN 2025		PERANGKAT DAERAH PENANGGUNG JAWAB	
							TARGET 2024	PAGU INDIKATIF (Rp)	LOKASI	SUMBER DANA	NASIONAL	PRIORITAS DAERAH		TARGET	PAGU INDIKATIF (Rp)		
1	2.15.03.1.01.0002	Koordinasi dan Sinkronisasi Pengawasan Pelaksanaan Izin Usaha Angkutan Laut Kewenangan Provinsi	Jumlah Laporan Koordinasi dan Sinkronisasi Pengawasan Pelaksanaan Izin Usaha Angkutan Laut Kewenangan Provinsi (Laporan)	5	4	4	8	725.000.000,00	(BANTEN)	11	12	13	14	15	16	17	Dinas Perhubungan
	2.15.03.1.09	Pembangunan, Penerbitan Izin Pembangunan dan Pengoperasian Pelabuhan Pengumpulan Regional	Presentase pembangunan, penerbitan izin Pembangunan dan pengoperasian pelabuhan pengumpulan regional (%)				100.000	7.084.252.729,00	(BANTEN)	PENDAPATAN ASLI DAERAH (PAD)			Meningkatkan Pemerataan Pembangunan dan Kualitas Pertumbuhan Ekonomi	4	7.084.252.729,00	Dinas Perhubungan	
	2.15.03.1.09.0001	Fasilitasi Memenuhi Persyaratan Perizinan Pembangunan dan Pengoperasian Pelabuhan Pengumpulan Regional	Jumlah Pelabuhan Pengumpulan Regional yang Memenuhi Persyaratan Perizinan Pembangunan dan Pengoperasian (Unit)		0.00	1	1.00	7.084.252.729,00	(BANTEN)	PENDAPATAN ASLI DAERAH (PAD)			Memperkuat Infrastruktur untuk Mendukung Pembangunan Ekonomi dan Pelayanan Dasar	1	7.084.252.729,00	Dinas Perhubungan	
4.	2.15.05	PROGRAM PENGELOLAAN PERKERETAAPIAN	Persentase Peningkatan Keselamatan Perkeretaapian (%)				100.000	1.110.000.000,00					Meningkatkan Pemerataan Pembangunan dan Kualitas Pertumbuhan Ekonomi		1.110.000.000,00	Dinas Perhubungan	
	2.15.05.1.06	Penetapan Jaringan Pelayanan Perkeretaapian pada Jaringan Jalur Perkeretaapian Provinsi	Persentase peningkatan keselamatan perkeretaapian (%)				50.000	1.110.000.000,00					Memperkuat Infrastruktur untuk Mendukung Pembangunan Ekonomi dan Pelayanan Dasar		1.110.000.000,00	Dinas Perhubungan	
	2.15.05.1.06.0001	Perumusan Kebijakan Penetapan Jaringan Pelayanan Perkeretaapian pada Jaringan Jalur Perkeretaapian Kewenangan Provinsi	Jumlah Dokumen Kebijakan Jaringan Pelayanan Perkeretaapian pada Jaringan Jalur Perkeretaapian Kewenangan Provinsi yang ditetapkan (Dokumen)		15	5	5	1.110.000.000,00	(BANTEN)	PENDAPATAN ASLI DAERAH (PAD)			Memperkuat Infrastruktur untuk Mendukung Pembangunan Ekonomi dan Pelayanan Dasar	5	1.110.000.000,00	Dinas Perhubungan	

NO	KODE	URUSAN/BIDANG URUSAN/PROGRAM/KEGIATAN/ SUB PEMERINTAHAN DAERAH PROVINSI	URUSAN/PROGRAM/KEGIATAN/SUB KEGIATAN	INDIKATOR PROGRAM/KEGIATAN/SUB KEGIATAN	Target Akhir Periode RPJMD	REALISASI CAPAIAN RPKD TAHUN 2022	PRAKIRAAN CAPAIAN TARGET RPKD TAHUN 2023	CAPAIAN KINERJA DAN KERANGKA PENDANAAN						KELOMPOK SASARAN	PRAKIRAAN MAJU RENCANA TAHUN 2025		PERANGKAT DAERAH PENANGGUNG JAWAB
								TARGET 2024	PAGU INDIKATIF (Rp)	LOKASI	SUMBER DANA	NASIONAL	PRIORITAS DAERAH		TARGET	PAGU INDIKATIF (Rp)	
1	2		3	4	5	6	7	8	9	10	11	12	13	14	15	16	17
5.	2.15.01	PROGRAM PENUNJANG URUSAN PEMERINTAHAN DAERAH PROVINSI		Persentase Ketercapaian dari Seluruh Kegiatan pada Program Penunjang Urusan Pemerintahan Daerah Provinsi (%)				100.000	430.000.000.000				Meningkatkan Kualitas Reformasi Birokrasi dan Tata Kelola Pemerintahan			430.000.000.000	UPTD Pengelolaan Prasarana Perhubungan
	2.15.01.1.06	Administrasi Umum Perangkat Daerah		Persentase ketercapaian kegiatan pada kegiatan administrasi umum perangkat daerah (UPTD Pengelola Prasarana Perhubungan) (%)				100.000	230.000.000.000	(KOTA SERANG)			Meningkatkan Kualitas Reformasi Birokrasi dan Tata Kelola Pemerintahan		100	230.000.000.000	UPTD Pengelolaan Prasarana Perhubungan
	2.15.01.1.06.0001	Penyediaan Komponen Instalasi Listrik/Penerangan Bangunan Kantor		Jumlah Paket Komponen Instalasi Listrik/Penerangan Bangunan Kantor yang Disediakan (Paket)		12.00		12.00	80.000.000.000	(Serang, KOTA SERANG)	PENDAPATAN ASLI DAERAH (PAD)			Aparatur	12.00	80.000.000.000	UPTD Pengelolaan Prasarana Perhubungan
	2.15.01.1.06.0004	Penyediaan Bahan Logistik Kantor		Jumlah Paket Bahan Logistik Kantor yang Disediakan (Paket)		1		1	70.000.000.000	(Serang, KOTA SERANG)	PENDAPATAN ASLI DAERAH (PAD)			Aparatur	1	70.000.000.000	UPTD Pengelolaan Prasarana Perhubungan
	2.15.01.1.06.0009	Penyelenggaraan Rapat Koordinasi dan Konsultasi SKPD		Jumlah Laporan Penyelenggaraan Rapat Koordinasi dan Konsultasi SKPD (Laporan)		12		12	80.000.000.000	(Serang, KOTA SERANG)	PENDAPATAN ASLI DAERAH (PAD)			Aparatur	12	80.000.000.000	UPTD Pengelolaan Prasarana Perhubungan
	2.15.01.1.08	Penyediaan Jasa Penunjang Urusan Pemerintahan Daerah		Persentase ketercapaian kegiatan penyediaan jasa penunjang urusan pemerintahan daerah (UPTD Pengelola Prasarana Perhubungan) (%)				100.000	200.000.000.000	(BANTEN)			Meningkatkan Kualitas Reformasi Birokrasi dan Tata Kelola Pemerintahan			200.000.000.000	UPTD Pengelolaan Prasarana Perhubungan
	2.15.01.1.08.0003	Penyediaan Jasa Peralatan dan Perlengkapan Kantor							200.000.000.000			Memperkuat Infrastruktur untuk Mendukung Pengembangan Ekonomi dan Pelayanan Dasar			200.000.000.000	200.000.000.000	UPTD Pengelolaan Prasarana Perhubungan

NO	KODE	URUSAN/BIDANG URUSAN/PROGRAM/KEGIATAN/ SUB KEGIATAN	INDIKATOR PROGRAM/KEGIATAN/SUB KEGIATAN	Target Akhir Periode RPJMD	REALISASI CAPAIAN RKPD TAHUN 2022	PRAKIRAAN CAPAIAN TARGET RKPD TAHUN 2023	CAPAIAN KINERJA DAN KERANGKA PENDANAAN						KELOMPOK SASARAN	PRAKIRAAN MAJU RENCANA TAHUN 2025		PERANGKAT DAERAH PENANGGUNG JAWAB
							TARGET 2024	PAGU INDIKATIF (Rp)	LOKASI	SUMBER DANA	NASIONAL	PRIORITAS DAERAH		TARGET	PAGU INDIKATIF (Rp)	
1	2	3	4	5	6	7	8	9	10	11	12	13	14	15	16	17
			Jumlah Laporan Penyediaan Jasa Peralatan dan Perlengkapan Kantor yang Disediakan (Laporan)		2	2	2		(Serang, KOTA SERANG)	PENDAPATAN ASLI DAERAH (PAD)			Aparatur	2		
6.	2.15.02	PROGRAM PENYELENGGARAAN LALU LINTAS DAN ANGKUTAN JALAN (LLAJ)	Persentase Pemenuhan kebutuhan angkutan massal (UPT Pengelola Prasarana Perhubungan) (%)				100.000	100.000.000,00				Meningkatkan Pemerataan Pembangunan dan Kualitas Pertumbuhan Ekonomi			100.000.000,00	UPTD Pengelolaan Prasarana Perhubungan
	2.15.02.1.13	Penerbitan Izin Penyelenggaraan Angkutan Orang dalam Trayek Lintas Daerah Kabupaten/Kota dalam 1 (satu) Daerah Provinsi	Persentase pemenuhan kebutuhan angkutan massal (%)				100.00	100.000.000,00	(BANTEN)			Meningkatkan Pemerataan Pembangunan dan Kualitas Pertumbuhan Ekonomi		100.00	100.000.000,00	UPTD Pengelolaan Prasarana Perhubungan
	2.15.02.1.13.0001	Fasilitasi Pemenuhan Persyaratan Perolehan Izin Penyelenggaraan Angkutan Orang dalam Trayek Kewenangan Provinsi dalam Sistem Pelayanan Perizinan Berusaha Terintegrasi Secara Elektronik	Jumlah Angkutan Orang dalam Trayek Kewenangan Provinsi dalam Sistem Pelayanan Perizinan Berusaha Terintegrasi Secara Elektronik yang telah memenuhi persyaratan perizinan (Unit)		100	100	100	100.000.000,00	(Serang, KOTA SERANG)	PENDAPATAN ASLI DAERAH (PAD)			Masyarakat	100		UPTD Pengelolaan Prasarana Perhubungan
7.	2.15.03	PROGRAM PENGELOLAAN PELAYARAN	Persentase Ketersediaan dan Pengawasan Keplabuhanan Pada Pengelola Prasarana Perhubungan (%)				100.000	100.000.000,00				Meningkatkan Pemerataan Pembangunan dan Kualitas Pertumbuhan Ekonomi			100.000.000,00	UPTD Pengelolaan Prasarana Perhubungan
	2.15.03.1.09	Pembangunan, Penerbitan Izin Pembangunan dan Pengoperasian Pelabuhan Pengumpan Regional	Persentase pembangunan, penerbitan izin pembangunan dan pengoperasian pelabuhan pengumpan regional (%)				100.00	100.000.000,00	(BANTEN)			Meningkatkan Pemerataan Pembangunan dan Kualitas Pertumbuhan Ekonomi		100.00	100.000.000,00	UPTD Pengelolaan Prasarana Perhubungan
	2.15.03.1.09.0001	Fasilitasi Pemenuhan Persyaratan Perizinan Pembangunan dan Pengoperasian Pelabuhan Pengumpan Regional						100.000.000,00			Memperkuat Infrastruktur untuk Mendukung Pengembangan Ekonomi dan Pelayaran Dasar				100.000.000,00	UPTD Pengelolaan Prasarana Perhubungan

NO	KODE	URUSAN/BIDANG URUSAN/PROGRAM/KEGIATAN/ SUB KEGIATAN	INDIKATOR PROGRAM/KEGIATAN/SUB KEGIATAN	Target Akhir Periode RPJMD	REALISASI CAPAIAN RKPD TAHUN 2022	PRAKIRAAN CAPAIAN TARGET RKPD TAHUN 2023	CAPAIAN KINERJA DAN KERANGKA PENDANAAN				KELOMPOK SASARAN			PRAKIRAAN MAJU RENCANA TAHUN 2025		PERANGKAT DAERAH PENANGGUNG JAWAB	
							TARGET 2024	PAGU INDIKATIF (Rp)	LOKASI	SUMBER DANA	NASIONAL	PRIORITAS DAERAH	TARGET	PAGU INDIKATIF (Rp)			
1	2	3	4	5	6	7	8	9	10	11	12	13	14	15	16	17	
			Jumlah Pelabuan Pengumpuan Regional yang Memenuhi Persyaratan Penitinan Pembangunan dan Pengoperasian (Unit)		1	1	1		(BANTEN)	PENDAPATAN ASLI DAERAH (PAD)			Masyarakat	1			
	2.16	URUSAN PEMERINTAHAN BIDANG KOMUNIKASI DAN INFORMATIKA						46.854.908.108,00							56.029.202.000,00		Dinas Komunikasi, Informatika, Statistik dan Persandian
1.	2.16.01	PROGRAM PENUNJANG URUSAN PEMERINTAHAN DAERAH PROVINSI	Persentase Ketercapaian dari Seluruh Kegiatan pada Program Penunjang Urusan Pemerintahan Daerah Provinsi (%)				100.000	22.890.647.100,00							22.251.831.000,00		Dinas Komunikasi, Informatika, Statistik dan Persandian
	2.16.01.1.01	Perencanaan, Penganggaran, dan Evaluasi Kinerja Perangkat Daerah	Persentase tersusunya dokumen perencanaan, penganggaran dan evaluasi kerja perangkat daerah (%)				100.000	500.000.000,00							500.000.000,00		Dinas Komunikasi, Informatika, Statistik dan Persandian
	2.16.01.1.01.0001	Penyusunan Dokumen Perencanaan Perangkat Daerah	Jumlah Dokumen Perencanaan Perangkat Daerah (Dokumen)		2	2	2	293.508.000,00	(Jl Syech Nawawi Albantani KP3B Palimakei, Sukajaya Kec. Curug Kota Serang, BANTEN)	PENDAPATAN ASLI DAERAH (PAD)					293.508.000,00		Dinas Komunikasi, Informatika, Statistik dan Persandian
	2.16.01.1.01.0002	Koordinasi dan Penyusunan Dokumen RKA- SKPD	Jumlah Dokumen RKA-SKPD dan Laporan Hasil Koordinasi Penyusunan Dokumen RKA-SKPD (Dokumen)		1	2	2	15.800.000,00	(Jl Syech Nawawi Albantani KP3B Palimakei, Sukajaya Kec. Curug Kota Serang, BANTEN)	PENDAPATAN ASLI DAERAH (PAD)					15.800.000,00		Dinas Komunikasi, Informatika, Statistik dan Persandian
	2.16.01.1.01.0003	Koordinasi dan Penyusunan Dokumen Perubahan RKA-SKPD	Jumlah Dokumen Perubahan RKA-SKPD dan Laporan Hasil Koordinasi Penyusunan Dokumen Perubahan RKA-SKPD (Dokumen)		1	2	2	15.800.000,00	(Jl Syech Nawawi Albantani KP3B Palimakei, Sukajaya Kec. Curug Kota Serang, BANTEN)	PENDAPATAN ASLI DAERAH (PAD)					15.800.000,00		Dinas Komunikasi, Informatika, Statistik dan Persandian

NO	KODE	URUSAN/BIDANG URUSAN/PROGRAM/KEGIATAN/ SUB KEGIATAN	INDIKATOR PROGRAM/KEGIATAN/SUB KEGIATAN	Target Akhir Periode RPJMD	REALISASI CAPAIAN RKPD TAHUN 2022	PRAKIRAAN CAPAIAN TARGET RKPD TAHUN 2023	CAPAIAN KINERJA DAN KERANGKA PENDANAAN						PERANGKAT DAERAH PENANGGUNG JAWAB				
							TARGET 2024	PAGU INDIKATIF (Rp)	LOKASI	SUMBER DANA	NASIONAL	PRIORITAS DAERAH		KELOMPOK SASARAN	TARGET	PAGU INDIKATIF (Rp)	
1	2	2.16.01.1.01.0004	Koordinasi dan Penyusunan DPA-SKPD	4	5	6	7	8	9	10	11	12	13	14	15	16	17
			Jumlah Dokumen DPA-SKPD dan Laporan Hasil Koordinasi Penyusunan Dokumen DPA-SKPD (Dokumen)		1	2	2	10.800.000,00	(Jl Syech Nawawi Albantani KP3B Palimakei, Sukajaya Kec. Curing Kota Serang, BANTEN)		PENDAPATAN ASLI DAERAH (PAD)	Memperkuat Stabilitas Polhukhankam dan Transformasi Pelayanan Publik		2	10.800.000,00	Dinas Komunikasi, Informatika, Statistik dan Persandian	
		2.16.01.1.01.0005	Koordinasi dan Penyusunan Perubahan DPA- SKPD					10.800.000,00				Memperkuat Stabilitas Polhukhankam dan Transformasi Pelayanan Publik		2	10.800.000,00	Dinas Komunikasi, Informatika, Statistik dan Persandian	
		2.16.01.1.01.0006	Koordinasi dan Penyusunan Laporan Capaian Kinerja dan Ikhtisar Realisasi Kinerja SKPD		1	2	2	104.153.000,00	(Jl Syech Nawawi Albantani KP3B Palimakei, Sukajaya Kec. Curing Kota Serang, BANTEN)		PENDAPATAN ASLI DAERAH (PAD)	Memperkuat Stabilitas Polhukhankam dan Transformasi Pelayanan Publik		2	104.153.000,00	Dinas Komunikasi, Informatika, Statistik dan Persandian	
		2.16.01.1.01.0007	Evaluasi Kinerja Perangkat Daerah					49.139.000,00	(Jl Syech Nawawi Albantani KP3B Palimakei, Sukajaya Kec. Curing Kota Serang, BANTEN)		PENDAPATAN ASLI DAERAH (PAD)	Memperkuat Kealahanan Ekonomi untuk Pertumbuhan yang Berkualitas dan Berkeadilan		12	49.139.000,00	Dinas Komunikasi, Informatika, Statistik dan Persandian	
		2.16.01.1.02	Administrasi Keuangan Perangkat Daerah					15.765.695.100,00			PENDAPATAN ASLI DAERAH (PAD)	Meningkatkan Kualitas Reformasi Birokrasi dan Tata Kelola Pemerintahan		5	15.407.132.000,00	Dinas Komunikasi, Informatika, Statistik dan Persandian	
		2.16.01.1.02.0001	Penyediaan Gaji dan Tunjangan ASN					15.320.000.000,00			Dana Transfer Umum-Dana Alokasi Umum	Memperkuat Stabilitas Polhukhankam dan Transformasi Pelayanan Publik		52.00	14.915.132.000,00	Dinas Komunikasi, Informatika, Statistik dan Persandian	

NO	KODE	URUSAN/BIDANG URUSAN/PROGRAM/KEGIATAN/ SUB KEGIATAN	INDIKATOR PROGRAM/KEGIATAN/SUB KEGIATAN	Target Akhir Periode RPJMD	REALISASI CAPAIAN RKPD TAHUN 2022	PRAKIRAAN CAPAIAN TARGET RKPD TAHUN 2023	CAPAIAN KINERJA DAN KERANGKA PENDANAAN						KELOMPOK SASARAN	PRAKIRAAN MAJU RENCANA TAHUN 2025		PERANGKAT DAERAH PENANGGUNG JAWAB	
							TARGET 2024	PAGU INDIKATIF (Rp)	LOKASI	SUMBER DANA	NASIONAL	PRIORITAS DAERAH		TARGET	PAGU INDIKATIF (Rp)		
1	2	2.16.01.1.02.0002	Penyediaan Administrasi Pelaksanaan Tugas ASN	1	1	1	8	324.150.000,00	10	11	12	13	14	15	16	17	Dinas Komunikasi, Informatika, Statistik dan Persandian
		2.16.01.1.02.0003	Pelaksanaan Penatausahaan dan Pengujian/Verifikasi Keuangan SKPD	1	1	1	1	53.149.600,00	(Jl Syech Nawawi Albantani KP3B Palimkeli, Sukajaya Kec. Curug Kola Serang, BANTEN)	PENDAPATAN ASLI DAERAH (PAD)	Memperkuat Stabilitas Polhukhankam dan Transformasi Pelayanan Publik	ASN	1	370.000.000,00		Dinas Komunikasi, Informatika, Statistik dan Persandian	
		2.16.01.1.02.0004	Koordinasi dan Pelaksanaan Akuntansi SKPD	1	1	1	1	16.945.200,00	(Jl Syech Nawawi Albantani KP3B Palimkeli, Sukajaya Kec. Curug Kola Serang, BANTEN)	PENDAPATAN ASLI DAERAH (PAD)	Memperkuat Stabilitas Polhukhankam dan Transformasi Pelayanan Publik	Aparatur	12.00	12.000.000,00		Dinas Komunikasi, Informatika, Statistik dan Persandian	
		2.16.01.1.02.0005	Koordinasi dan Penyusunan Laporan Keuangan Akhir Tahun SKPD	1	1	1	1	8.838.300,00	(Jl Syech Nawawi Albantani KP3B Palimkeli, Sukajaya Kec. Curug Kola Serang, BANTEN)	PENDAPATAN ASLI DAERAH (PAD)	Memperkuat Stabilitas Ekonomi untuk Pertumbuhan yang Berkualitas dan Berkeadilan	Aparatur	1	10.000.000,00		Dinas Komunikasi, Informatika, Statistik dan Persandian	
		2.16.01.1.02.0006	Pengelolaan dan Penyediaan Bahan Tanggapan Pemeriksaan	1	1	1	1	7.671.200,00	(Jl Syech Nawawi Albantani KP3B Palimkeli, Sukajaya Kec. Curug Kola Serang, BANTEN)	PENDAPATAN ASLI DAERAH (PAD)	Memperkuat Stabilitas Polhukhankam dan Transformasi Pelayanan Publik	Aparatur	1	10.000.000,00		Dinas Komunikasi, Informatika, Statistik dan Persandian	
		2.16.01.1.02.0007	Koordinasi dan Penyusunan Laporan Keuangan Bulanan/ Triwulanan/Semesteran SKPD	0	1	1	1	29.869.800,00	(Jl Syech Nawawi Albantani KP3B Palimkeli, Sukajaya Kec. Curug Kola Serang, BANTEN)	PENDAPATAN ASLI DAERAH (PAD)	Memperkuat Stabilitas Polhukhankam dan Transformasi Pelayanan Publik	Aparatur	1	35.000.000,00		Dinas Komunikasi, Informatika, Statistik dan Persandian	
			Jumlah Dokumen Hasil Penyediaan Administrasi Pelaksanaan Tugas ASN (Dokumen)														
			Jumlah Dokumen Penatausahaan dan Pengujian/Verifikasi Keuangan SKPD (Dokumen)														
			Jumlah Dokumen Hasil Koordinasi dan Pelaksanaan Akuntansi SKPD (Dokumen)														
			Jumlah Laporan Keuangan Akhir Tahun SKPD dan Laporan Hasil Koordinasi Penyusunan Laporan Keuangan Akhir Tahun SKPD (Laporan)														
			Jumlah Dokumen Bahan Tanggapan Pemeriksaan dan Tindak Lanjut (Dokumen)														
			Jumlah Laporan Keuangan Bulanan/ Triwulanan/Semesteran SKPD dan Laporan Koordinasi Penyusunan Laporan Keuangan Bulanan/ Triwulanan/Semesteran SKPD (Laporan)														

NO	KODE	URUSAN/BIDANG URUSAN/PROGRAM/KEGIATAN/ SUB KEGIATAN	INDIKATOR PROGRAM/KEGIATAN/SUB KEGIATAN	Target Akhir Periode RPJMD	REALISASI CAPAIAN RKPD TAHUN 2022	PRAKIRAAN CAPAIAN TARGET RKPD TAHUN 2023	CAPAIAN KINERJA DAN KERANGKA PENDANAAN						KELompok Sasaran	PRAKIRAAN MAJU RENCANA TAHUN 2025		PERANGKAT DAERAH PENANGGUNG JAWAB
							TARGET 2024	PAGU INDIKATIF (Rp)	LOKASI	SUMBER DANA	NASIONAL	PRIORITAS DAERAH		TARGET	PAGU INDIKATIF (Rp)	
1	2	3	4	5	6	7	8	9	10	11	12	13	14	15	16	17
2.16.01.1.02.0008		Penyusunan Pelaporan dan Analisis Prognosis Realisasi Anggaran	Jumlah Dokumen Pelaporan dan Analisis Prognosis Realisasi Anggaran (Dokumen)	1.00	1.00	1.00	1.00	5.071.000,00	(Jl Syech Nawawi Albantani KP3B Palimakei, Sukajaya Kec. Curug Kota Serang, BANTEN)	PENDAPATAN ASLI DAERAH (PAD)	Memperkuat Stabilitas Polhukhankam dan Transformasi Pelayanan Publik		Aparatur	1.00	10.000.000,00	Dinas Komunikasi, Informatika, Statistik dan Persandian
2.16.01.1.03		Administrasi Barang Milik Daerah pada Perangkat Daerah					100.000	30.000.000,00				Meningkatkan Kualitas Reformasi Birokrasi dan Tata Kelola Pemerintahan			40.000.000,00	Dinas Komunikasi, Informatika, Statistik dan Persandian
2.16.01.1.03.0001		Penyusunan Perencanaan Kebutuhan Barang Milik Daerah SKPD	Persentase tersusunya laporan/dokumen administrasi Barang milik daerah pada perangkat daerah (%)		0.00	2	3	20.000.000,00	(Jl Syech Nawawi Albantani KP3B Palimakei, Sukajaya Kec. Curug Kota Serang, BANTEN)	PENDAPATAN ASLI DAERAH (PAD)	Memperkuat Stabilitas Polhukhankam dan Transformasi Pelayanan Publik		Seluruh Aparatur Diskominfo	3	20.000.000,00	Dinas Komunikasi, Informatika, Statistik dan Persandian
2.16.01.1.03.0002		Pengamanan Barang Milik Daerah SKPD	Jumlah Rencana Kebutuhan Barang Milik Daerah SKPD (Dokumen)					5.000.000,00							5.000.000,00	Dinas Komunikasi, Informatika, Statistik dan Persandian
2.16.01.1.03.0005		Rekonsiliasi dan Penyusunan Laporan Barang Milik Daerah pada SKPD	Jumlah Dokumen Pengamanan Barang Milik Daerah SKPD (Dokumen)		0.00	1.00	2.00	5.000.000,00	(Jl Syech Nawawi Albantani KP3B Palimakei, Sukajaya Kec. Curug Kota Serang, BANTEN)	PENDAPATAN ASLI DAERAH (PAD)	Memperkuat Stabilitas Polhukhankam dan Transformasi Pelayanan Publik		Seluruh Aparatur Diskominfo	2.00	15.000.000,00	Dinas Komunikasi, Informatika, Statistik dan Persandian
2.16.01.1.05		Administrasi Kepegawaian Perangkat Daerah	Persentase ketercapaian Kegiatan Administrasi Kepegawaian perangkat daerah (%)		0.00	1	100.000	100.000.000,00				Meningkatkan Kualitas Reformasi Birokrasi dan Tata Kelola Pemerintahan			100.000.000,00	Dinas Komunikasi, Informatika, Statistik dan Persandian

NO	KODE	URUSAN/BIDANG URUSAN/PROGRAM/KEGIATAN/ SUB KEGIATAN	INDIKATOR PROGRAM/KEGIATAN/SUB KEGIATAN	Target Akhir Periode RPJMD	REALISASI CAPAIAN RKPD TAHUN 2022	PRAKIRAAN CAPAIAN TARGET RKPD TAHUN 2023	CAPAIAN KINERJA DAN KERANGKA PENDANAAN						KELompok Sasaran	PRAKIRAAN MAJU RENCANA TAHUN 2025		PERANGKAT DAERAH PENANGGUNG JAWAB
							TARGET 2024	PAGU INDIKATIF (Rp)	LOKASI	SUMBER DANA	NASIONAL	PRIORITAS DAERAH		TARGET	PAGU INDIKATIF (Rp)	
1	2	2.16.01.1.05.0002 Pengadaan Pakaian Dinas Beserta Atribut Kelengkapannya	Jumlah Paket Pakaian Dinas Beserta Atribut Kelengkapan (Paket)	5	1	1	8	54.000.000,00	(Jl Syech Nawawi Albantani KP3B Palimakei, Sukajaya Kec. Curug Kota Serang, BANTEN)	11	12	13	14	15	16	Dinas Komunikasi, Informatika, Statistik dan Persandian
	2.16.01.1.05.0003	Pendataan dan Pengolahan Administrasi Kepegawaian	Jumlah Dokumen Pendataan dan Pengolahan Administrasi Kepegawaian (Dokumen)		1	1	1	6.000.000,00		PENDAPATAN ASLI DAERAH (PAD)	Memperkuat Stabilitas Polhukhankam dan Transformasi Pelayanan Publik	Seluruh Aparatur Diskominfo	1	6.000.000,00		Dinas Komunikasi, Informatika, Statistik dan Persandian
	2.16.01.1.05.0004	Koordinasi dan Pelaksanaan Sistem Informasi Kepegawaian	Jumlah Dokumen Hasil Koordinasi dan Pelaksanaan Sistem Informasi Kepegawaian (Dokumen)		1	1	1	4.000.000,00	(Jl Syech Nawawi Albantani KP3B Palimakei, Sukajaya Kec. Curug Kota Serang, BANTEN)	PENDAPATAN ASLI DAERAH (PAD)	Memperkuat Stabilitas Polhukhankam dan Transformasi Pelayanan Publik	Seluruh Aparatur Diskominfo	1	4.000.000,00		Dinas Komunikasi, Informatika, Statistik dan Persandian
	2.16.01.1.05.0005	Monitoring, Evaluasi, dan Penilaian Kinerja Pegawai	Jumlah Dokumen Hasil Koordinasi dan Pelaksanaan Sistem Informasi Kepegawaian (Dokumen)		1	1	1	6.000.000,00	(Jl Syech Nawawi Albantani KP3B Palimakei, Sukajaya Kec. Curug Kota Serang, BANTEN)	PENDAPATAN ASLI DAERAH (PAD)	Memperkuat Stabilitas Polhukhankam dan Transformasi Pelayanan Publik	Seluruh Aparatur Diskominfo	1	6.000.000,00		Dinas Komunikasi, Informatika, Statistik dan Persandian
	2.16.01.1.05.0009	Pendidikan dan Pelatihan Pegawai Berdasarkan Tugas dan Fungsi	Jumlah Dokumen Monitoring, Evaluasi, dan Penilaian Kinerja Pegawai (Dokumen)		1	1	1	30.000.000,00	(Jl Syech Nawawi Albantani KP3B Palimakei, Sukajaya Kec. Curug Kota Serang, BANTEN)	PENDAPATAN ASLI DAERAH (PAD)	Memperkuat Stabilitas Polhukhankam dan Transformasi Pelayanan Publik	Seluruh Aparatur Diskominfo	1	30.000.000,00		Dinas Komunikasi, Informatika, Statistik dan Persandian
	2.16.01.1.06	Administrasi Umum Perangkat Daerah	Persentase Ketercapaian Kegiatan Administrasi Umum Perangkat Daerah (%)				100.000	984.673.000,00		PENDAPATAN ASLI DAERAH (PAD)	Memperkuat Stabilitas Polhukhankam dan Transformasi Pelayanan Publik	Seluruh Aparatur Diskominfo	3	1.094.420.000,00		Dinas Komunikasi, Informatika, Statistik dan Persandian

NO	KODE	URUSAN/BIDANG URUSAN/PROGRAM/KEGIATAN/ SUB KEGIATAN	INDIKATOR PROGRAM/KEGIATAN/SUB KEGIATAN	Target Akhir Periode RPJMD	REALISASI CAPAIAN RKPD TAHUN 2022	PRAKIRAAN CAPAIAN TARGET RKPD TAHUN 2023	CAPAIAN KINERJA DAN KERANGKA PENDANAAN						KELompok Sasaran	PRAKIRAAN MAJU RENCANA TAHUN 2025		PERANGKAT DAERAH PENANGGUNG JAWAB	
							TARGET 2024	PAGU INDIKATIF (Rp)	LOKASI	SUMBER DANA	NASIONAL	PRIORITAS DAERAH		TARGET	PAGU INDIKATIF (Rp)		
1	2	2.16.01.1.06.0001	3	4	5	6	7	8	9	10	11	12	13	14	15	16	17
		Penyediaan Komponen Instalasi Listrik/Penerangan Bangunan Kantor	Jumlah Paket Komponen Instalasi Listrik/Penerangan Bangunan Kantor yang Disediakan (Paket)		1	1	1	40.000.000,00	(JI Syech Nawawi Albantani KP3B Palimakei, Sukajaya Kec. Curug Kota Serang, BANTEN)	PENDAPATAN ASLI DAERAH (PAD)	Memperkuat Stabilitas Polhukhankam dan Transformasi Pelayanan Publik			1	40.000.000,00	Dinas Komunikasi, Informatika, Statistik dan Persandian	
		Penyediaan Peralatan dan Perlengkapan Kantor	Jumlah Paket Peralatan dan Perlengkapan Kantor yang Disediakan (Paket)		1	1	1	240.000.000,00	(JI Syech Nawawi Albantani KP3B Palimakei, Sukajaya Kec. Curug Kota Serang, BANTEN)	PENDAPATAN ASLI DAERAH (PAD)	Memperkuat Stabilitas Polhukhankam dan Transformasi Pelayanan Publik			1	250.000.000,00	Dinas Komunikasi, Informatika, Statistik dan Persandian	
		Penyediaan Peralatan Rumah Tangga	Jumlah Paket Peralatan Rumah Tangga yang Disediakan (Paket)		1	1	1	60.000.000,00	(JI Syech Nawawi Albantani KP3B Palimakei, Sukajaya Kec. Curug Kota Serang, BANTEN)	PENDAPATAN ASLI DAERAH (PAD)	Memperkuat Stabilitas Polhukhankam dan Transformasi Pelayanan Publik			1	70.000.000,00	Dinas Komunikasi, Informatika, Statistik dan Persandian	
		Penyediaan Bahan Logistik Kantor	Jumlah Paket Peralatan Rumah Tangga yang Disediakan (Paket)		1	1	1	250.000.000,00	(JI Syech Nawawi Albantani KP3B Palimakei, Sukajaya Kec. Curug Kota Serang, BANTEN)	PENDAPATAN ASLI DAERAH (PAD)	Memperkuat Stabilitas Polhukhankam dan Transformasi Pelayanan Publik			1	260.000.000,00	Dinas Komunikasi, Informatika, Statistik dan Persandian	
		Penyediaan Barang Cetak dan Penggandaan	Jumlah Paket Bahan Logistik Kantor yang Disediakan (Paket)		12	12	12	120.000.000,00	(JI Syech Nawawi Albantani KP3B Palimakei, Sukajaya Kec. Curug Kota Serang, BANTEN)	PENDAPATAN ASLI DAERAH (PAD)	Memperkuat Stabilitas Polhukhankam dan Transformasi Pelayanan Publik			12	150.000.000,00	Dinas Komunikasi, Informatika, Statistik dan Persandian	
		Penyelenggaraan Rapat Koordinasi dan Konsultasi SKPD	Jumlah Paket Barang Cetak dan Penggandaan yang Disediakan (Paket)		12	12	12	234.673.000,00	(JI Syech Nawawi Albantani KP3B Palimakei, Sukajaya Kec. Curug Kota Serang, BANTEN)	PENDAPATAN ASLI DAERAH (PAD)	Memperkuat Stabilitas Polhukhankam dan Transformasi Pelayanan Publik			12	279.420.000,00	Dinas Komunikasi, Informatika, Statistik dan Persandian	
			Jumlah Laporan Penyelenggaraan Rapat Koordinasi dan Konsultasi SKPD (Laporan)		12	12	12		(JI Syech Nawawi Albantani KP3B Palimakei, Sukajaya Kec. Curug Kota Serang, BANTEN)	PENDAPATAN ASLI DAERAH (PAD)				12			

NO	KODE	URUSAN/BIDANG URUSAN/PROGRAM/KEGIATAN/ SUB KEGIATAN	INDIKATOR PROGRAM/KEGIATAN/SUB KEGIATAN	Target Akhir Periode RPJMD	REALISASI CAPAIAN RKPD TAHUN 2022	PRAKIRAAN CAPAIAN TARGET RKPD TAHUN 2023	CAPAIAN KINERJA DAN KERANGKA PENDANAAN						KELOMPOK SASARAN	PRAKIRAAN MAJU RENCANA TAHUN 2025		PERANGKAT DAERAH PENANGGUNG JAWAB	
							TARGET 2024	PAGU INDIKATIF (Rp)	LOKASI	SUMBER DANA	NASIONAL	PRIORITAS DAERAH		TARGET	PAGU INDIKATIF (Rp)		
1	2	2.16.01.1.06.0010	3	4	5	6	7	8	9	10	11	12	13	14	15	16	17
		Penatausahaan Asip Dinamis pada SKPD	Jumlah Dokumen Penatausahaan Asip Dinamis pada SKPD (Dokumen)		1	1	1	15.000.000,00	(Jl Syech Nawawi Albantani KP3B Palimakei, Sukajaya Kec. Curug Kota Serang, BANTEN)	PENDAPATAN ASLI DAERAH (PAD)	Memperkuat Stabilitas Polhukhankam dan Transformasi Pelayanan Publik			1	15.000.000,00	Dinas Komunikasi, Informatika, Statistik dan Persandian	
		Dukungan Pelaksanaan Sistem Pemerintahan Berbasis Elektronik pada SKPD	Jumlah Dokumen Dukungan Pelaksanaan Sistem Pemerintahan Berbasis Elektronik pada SKPD (Dokumen)		0	3	3	25.000.000,00	(Jl Syech Nawawi Albantani KP3B Palimakei, Sukajaya Kec. Curug Kota Serang, BANTEN)	PENDAPATAN ASLI DAERAH (PAD)	Memperkuat Stabilitas Polhukhankam dan Transformasi Pelayanan Publik			3	30.000.000,00	Dinas Komunikasi, Informatika, Statistik dan Persandian	
		Pengadaan Barang Milik Daerah Penunjang Urusan Pemerintahan Daerah	Persentase Ketercapaian Kegiatan Pengadaan Barang Milik Daerah Penunjang Urusan Pemerintahan Daerah (%)				100.000	800.000.000,00			Meningkatkan Kualitas Reformasi Birokrasi dan Tata Kelola Pemerintahan				350.000.000,00	Dinas Komunikasi, Informatika, Statistik dan Persandian	
		Pengadaan Kendaraan Dinas Operasional atau Lapangan	Jumlah Unit Kendaraan Dinas Operasional atau Lapangan yang Disediakan (Unit)		0.00	0.00	1	300.000.000,00	(Jl Syech Nawawi Albantani KP3B Palimakei, Sukajaya Kec. Curug Kota Serang, BANTEN)	PENDAPATAN ASLI DAERAH (PAD)	Memperkuat Stabilitas Polhukhankam dan Transformasi Pelayanan Publik			0.00		Dinas Komunikasi, Informatika, Statistik dan Persandian	
		Pengadaan Mebel	Jumlah Paket Mebel yang Disediakan (Paket)		2	1	1	30.000.000,00	(Jl Syech Nawawi Albantani KP3B Palimakei, Sukajaya Kec. Curug Kota Serang, BANTEN)	PENDAPATAN ASLI DAERAH (PAD)	Memperkuat Stabilitas Polhukhankam dan Transformasi Pelayanan Publik			1	30.000.000,00	Dinas Komunikasi, Informatika, Statistik dan Persandian	
		Pengadaan Peralatan dan Mesin Lainnya	Jumlah Unit Peralatan dan Mesin Lainnya yang Disediakan (Unit)		23	77	15	370.000.000,00	(Jl Syech Nawawi Albantani KP3B Palimakei, Sukajaya Kec. Curug Kota Serang, BANTEN)	PENDAPATAN ASLI DAERAH (PAD)	Memperkuat Stabilitas Polhukhankam dan Transformasi Pelayanan Publik			10	250.000.000,00	Dinas Komunikasi, Informatika, Statistik dan Persandian	

NO	KODE	URUSAN/BIDANG URUSAN/PROGRAM/KEGIATAN/ SUB KEGIATAN	INDIKATOR PROGRAM/KEGIATAN/SUB KEGIATAN	Target Akhir Periode RPJMD	REALISASI CAPAIAN RKPD TAHUN 2022	PRAKIRAAN CAPAIAN TARGET RKPD TAHUN 2023	CAPAIAN KINERJA DAN KERANGKA PENDANAAN						KELOMPOK SASARAN	PRAKIRAAN MAJU RENCANA TAHUN 2025		PERANGKAT DAERAH PENANGGUNG JAWAB
							TARGET 2024	PAGU INDIKATIF (Rp)	LOKASI	SUMBER DANA	NASIONAL	PRIORITAS DAERAH		TARGET	PAGU INDIKATIF (Rp)	
1	2	2.16.01.1.07.0011 Pengadaan Sarana dan Prasarana Pendukung Gedung Kantor atau Bangunan Lainnya	4	5	6	7	8	9	10	11	12	13	14	15	16	17
			Jumlah Unit Sarana dan Prasarana Pendukung Gedung Kantor atau Bangunan Lainnya yang Disediakan (Unit)		2	2	1		(Jl Syech Nawawi Albantani KP3B Palimakei, Sukajaya Kec. Curug Kota Serang, BANTEN)	PENDAPATAN ASLI DAERAH (PAD)	Memperkuat Stabilitas Polhukhankam dan Transformasi Pelayanan Publik		Aparatur Diskominfo	1	70.000.000,00	Dinas Komunikasi, Informatika, Statistik dan Persandian
			Persentase Ketercapaian Kegiatan Penyediaan Jasa Penunjang Urusan Pemerintahan Daerah (%)				100.000	3.710.279.000,00			Meningkatkan Kualitas Reformasi Birokrasi dan Tata Kelola Pemerintahan				3.760.279.000,00	Dinas Komunikasi, Informatika, Statistik dan Persandian
			Jumlah Laporan Penyediaan Jasa Komunikasi, Sumber Daya Air dan Listrik yang Disediakan (Laporan)		12	12	12	894.218.480,00	(Jl Syech Nawawi Albantani KP3B Palimakei, Sukajaya Kec. Curug Kota Serang, BANTEN)	PENDAPATAN ASLI DAERAH (PAD)	Memperkuat Stabilitas Polhukhankam dan Transformasi Pelayanan Publik		Aparatur Diskominfo	12	944.218.480,00	Dinas Komunikasi, Informatika, Statistik dan Persandian
			Jumlah Laporan Penyediaan Jasa Pelayanan Umum Kantor yang Disediakan (Laporan)		12	12	12	2.816.060.520,00			Memperkuat Stabilitas Polhukhankam dan Transformasi Pelayanan Publik				2.816.060.520,00	Dinas Komunikasi, Informatika, Statistik dan Persandian
			Persentase Ketercapaian Kegiatan Pemeliharaan Barang Milk Daerah Penunjang Urusan Pemerintahan (%)				100.000	1.000.000.000,00			Meningkatkan Kualitas Reformasi Birokrasi dan Tata Kelola Pemerintahan				1.000.000.000,00	Dinas Komunikasi, Informatika, Statistik dan Persandian
			Jumlah Kendaraan Perorangan Dinas atau Kendaraan Dinas Jabatan yang Dipelihara dan Dibayarkan Pajaknya (Unit)		1	1	1	41.000.000,00	(Jl Syech Nawawi Albantani KP3B Palimakei, Sukajaya Kec. Curug Kota Serang, BANTEN)	PENDAPATAN ASLI DAERAH (PAD)	Memperkuat Stabilitas Polhukhankam dan Transformasi Pelayanan Publik		Aparatur Diskominfo	1	41.000.000,00	Dinas Komunikasi, Informatika, Statistik dan Persandian

NO	KODE	URUSAN/BIDANG URUSAN/PROGRAM/KEGIATAN/ SUB KEGIATAN	INDIKATOR PROGRAM/KEGIATAN/SUB KEGIATAN	Target Akhir Periode RPJMD	REALISASI CAPAIAN RKPD TAHUN 2022	PRAKIRAAN CAPAIAN TARGET RKPD TAHUN 2023	CAPAIAN KINERJA DAN KERANGKA PENDANAAN						KELompok Sasaran	PRAKIRAAN MAJU RENCANA TAHUN 2025		PERANGKAT DAERAH PENANGGUNG JAWAB	
							TARGET 2024	PAGU INDIKATIF (Rp)	LOKASI	SUMBER DANA	NASIONAL	PRIORITAS DAERAH		TARGET	PAGU INDIKATIF (Rp)		
1	2	2.16.01.1.09.0002	Penyediaan Jasa Pemeliharaan, Biaya Pemeliharaan, Pajak dan Perizinan Kendaraan Dinas Operasional atau Lapangan	4	5	6	7	8	9	10	11	12	13	14	15	16	17
			Jumlah Kendaraan Dinas Operasional atau Lapangan yang Dipelihara dan Dibayarkan Pajak dan Perizannya (Unit)			21	21	21	480.000.000,00	(Jl Syech Nawawi Albantani KP3B Palimakei, Sukajaya Kec. Curug Kota Serang, BANTEN)	PENDAPATAN ASLI DAERAH (PAD)	Memperkuat Stabilitas Polhukhankam dan Transformasi Pelayanan Publik		21	480.000.000,00	Dinas Komunikasi, Informatika, Statistik dan Persandian	
			Pemeliharaan Mebel			0.00	17	17	10.000.000,00	(Jl Syech Nawawi Albantani KP3B Palimakei, Sukajaya Kec. Curug Kota Serang, BANTEN)	PENDAPATAN ASLI DAERAH (PAD)	Memperkuat Stabilitas Polhukhankam dan Transformasi Pelayanan Publik		17	10.000.000,00	Dinas Komunikasi, Informatika, Statistik dan Persandian	
			Pemeliharaan Peralatan dan Mesin Lainnya			226	266	266	319.000.000,00	(Jl Syech Nawawi Albantani KP3B Palimakei, Sukajaya Kec. Curug Kota Serang, BANTEN)	PENDAPATAN ASLI DAERAH (PAD)	Memperkuat Stabilitas Polhukhankam dan Transformasi Pelayanan Publik		266	319.000.000,00	Dinas Komunikasi, Informatika, Statistik dan Persandian	
			Pemeliharaan/Rehabilitasi Gedung Kantor dan Bangunan Lainnya			0.00	2	2	100.000.000,00	(Jl Syech Nawawi Albantani KP3B Palimakei, Sukajaya Kec. Curug Kota Serang, BANTEN)	PENDAPATAN ASLI DAERAH (PAD)	Memperkuat Stabilitas Polhukhankam dan Transformasi Pelayanan Publik		2	100.000.000,00	Dinas Komunikasi, Informatika, Statistik dan Persandian	
			Pemeliharaan/Rehabilitasi Sarana dan Prasarana Gedung Kantor atau Bangunan Lainnya			1	1	1	50.000.000,00	(Jl Syech Nawawi Albantani KP3B Palimakei, Sukajaya Kec. Curug Kota Serang, BANTEN)	PENDAPATAN ASLI DAERAH (PAD)	Memperkuat Stabilitas Polhukhankam dan Transformasi Pelayanan Publik		1	50.000.000,00	Dinas Komunikasi, Informatika, Statistik dan Persandian	
2.	2.16.02	PROGRAM PENGELOLAAN INFORMASI DAN KOMUNIKASI PUBLIK	Persentase tingkat kepuasan masyarakat terhadap akses dan kualitas konten informasi publik Pemerintah Daerah (%)					100.000	7.215.399.000,00				Meningkatkan Kualitas Reformasi Birokrasi dan Tata Kelola Pemerintahan		7.500.000.000,00	Dinas Komunikasi, Informatika, Statistik dan Persandian	

NO	KODE	URUSAN/BIDANG URUSAN/PROGRAM/KEGIATAN/ SUB KEGIATAN	INDIKATOR PROGRAM/KEGIATAN/SUB KEGIATAN	Target Akhir Periode RPJMD	REALISASI CAPAIAN RKPD TAHUN 2022	PRAKIRAAN CAPAIAN TARGET RKPD TAHUN 2023	CAPAIAN KINERJA DAN KERANGKA PENDANAAN						KELOMPOK SASARAN	PRAKIRAAN MAJU RENCANA TAHUN 2025		PERANGKAT DAERAH PENANGGUNG JAWAB
							TARGET 2024	PAGU INDIKATIF (Rp)	LOKASI	SUMBER DANA	NASIONAL	PRIORITAS DAERAH		TARGET	PAGU INDIKATIF (Rp)	
1	2	3	4	5	6	7	8	9	10	11	12	13	14	15	16	17
			Persentase OPD yg mencapai kategori INFORMATIF (%)			48.480										
2.16.02.1.01		Pengelolaan Informasi dan Komunikasi Publik Pemerintah Daerah Provinsi	Persentase Ketercapaian Kegiatan Pengelolaan Informasi dan Komunikasi Publik Pemerintah Daerah Provinsi (%)			100.000	7.215.399.000,00					Meningkatkan Kualitas Reformasi Birokrasi dan Tata Kelola Pemerintahan			7.500.000.000,00	Dinas Komunikasi, Informatika, Statistik dan Persandian
2.16.02.1.01.0002		Monitoring Opini dan Aspirasi Publik					347.055.000,00				Memperkuat Stabilitas Polhukhankam dan Transformasi Pelayanan Publik				384.325.000,00	Dinas Komunikasi, Informatika, Statistik dan Persandian
2.16.02.1.01.0004		Pengelolaan Konten dan Perencanaan Media Komunikasi Publik	Jumlah Dokumen Hasil Monitoring Opini dan Aspirasi Publik (Dokumen)		12	12	568.344.000,00	(Jl Syech Nawawi Albantani KP3B Palimakei, Sukajaya Kec. Curug Kota Serang, BANTEN)	PENDAPATAN ASLI DAERAH (PAD)				12		600.000.000,00	Dinas Komunikasi, Informatika, Statistik dan Persandian
2.16.02.1.01.0005		Pengelolaan Media Komunikasi Publik	Jumlah Dokumen Hasil Pengelolaan Konten dan Perencanaan Media Komunikasi Publik (Dokumen)		12	12	800.000.000,00	(Jl Syech Nawawi Albantani KP3B Palimakei, Sukajaya Kec. Curug Kota Serang, BANTEN)	PENDAPATAN ASLI DAERAH (PAD)				12		800.000.000,00	Dinas Komunikasi, Informatika, Statistik dan Persandian
2.16.02.1.01.0006		Pelayanan Informasi Publik	Jumlah Dokumen Hasil Pelaksanaan Pengelolaan Media Komunikasi Publik (Dokumen)		14	14	300.000.000,00	(Jl Syech Nawawi Albantani KP3B Palimakei, Sukajaya Kec. Curug Kota Serang, BANTEN)	PENDAPATAN ASLI DAERAH (PAD)				14		350.000.000,00	Dinas Komunikasi, Informatika, Statistik dan Persandian
2.16.02.1.01.0008		Kemitraan dengan Pemangku Kepentingan	Jumlah Dokumen Hasil Pelayanan Informasi Publik (Dokumen)		12	12	2.000.000.000,00	(Jl Syech Nawawi Albantani KP3B Palimakei, Sukajaya Kec. Curug Kota Serang, BANTEN)	PENDAPATAN ASLI DAERAH (PAD)				12		2.100.000.000,00	Dinas Komunikasi, Informatika, Statistik dan Persandian

NO	KODE	URUSAN/BIDANG URUSAN/PROGRAM/KEGIATAN/ SUB KEGIATAN	INDIKATOR PROGRAM/KEGIATAN/SUB KEGIATAN	Target Akhir Periode RPJMD	REALISASI CAPAIAN RKPD TAHUN 2022	PRAKIRAAN CAPAIAN TARGET RKPD TAHUN 2023	CAPAIAN KINERJA DAN KERANGKA PENDANAAN						KELompok Sasaran	PRAKIRAAN MAJU RENCANA TAHUN 2025		PERANGKAT DAERAH PENANGGUNG JAWAB
							TARGET 2024	PAGU INDIKATIF (Rp)	LOKASI	SUMBER DANA	NASIONAL	PRIORITAS DAERAH		TARGET	PAGU INDIKATIF (Rp)	
1	2	3	4	5	6	7	8	9	10	11	12	13	14	15	16	17
	2.16.02.1.01.0009	Manajemen Komunikasi Krisis	Jumlah Dokumen Kemiraan dengan Pemangku Kepentingan (Dokumen)	2.00	6.00	1.00	(Jl Syech Nawawi Albantani KP3B Palimakei, Sukajaya Kec. Curug Kota Serang, BANTEN)	100.000.000,00		PENDAPATAN ASLI DAERAH (PAD)	Memperkuat Stabilitas Polhukhankam dan Transformasi Pelayanan Publik		KIM, Masyarakat, OPD Pemprov, ASN, Kab/Kota Se Provinsi Banten, dan Stakeholder.	5.00		Dinas Komunikasi, Informatika, Statistik dan Persandian
	2.16.02.1.01.0010	Penguatan Kapasitas Sumber Daya Komunikasi Publik	Jumlah Dokumen Hasil Pelaksanaan Manajemen Komunikasi Krisis (Dokumen)	8	3	10	(Jl Syech Nawawi Albantani KP3B Palimakei, Sukajaya Kec. Curug Kota Serang, BANTEN)	50.000.000,00		PENDAPATAN ASLI DAERAH (PAD)	Memperkuat Stabilitas Polhukhankam dan Transformasi Pelayanan Publik		Masyarakat, OPD Pemprov, ASN, Kab/Kota Se Provinsi Banten, dan Stakeholder.	10		Dinas Komunikasi, Informatika, Statistik dan Persandian
	2.16.02.1.01.0011	Penguatan Tata Kelola Komisi Informatika di Daerah	Jumlah Sumber Daya Komunikasi Publik yang Meningkatkan Kapasitasnya (Orang)	100	212	200	(Jl Syech Nawawi Albantani KP3B Palimakei, Sukajaya Kec. Curug Kota Serang, BANTEN)	3.000.000.000,00		PENDAPATAN ASLI DAERAH (PAD)	Memperkuat Stabilitas Polhukhankam dan Transformasi Pelayanan Publik		Masyarakat, OPD Pemprov, ASN, Kab/Kota Se Provinsi Banten, dan Stakeholder.	250	3.000.000.000,00	Dinas Komunikasi, Informatika, Statistik dan Persandian
	2.16.02.1.01.0012	Penyelenggaraan Hubungan Masyarakat, Media dan Kemitraan Komunitas	Jumlah Dokumen Hasil Penguatan Tata Kelola Komisi Informatika di Daerah (Dokumen)	12	12	12	(Jl Syech Nawawi Albantani KP3B Palimakei, Sukajaya Kec. Curug Kota Serang, BANTEN)	50.000.000,00		PENDAPATAN ASLI DAERAH (PAD)	Memperkuat Stabilitas Polhukhankam dan Transformasi Pelayanan Publik		Masyarakat, OPD Pemprov, ASN, Kab/Kota Se Provinsi Banten, dan Stakeholder.	12	65.675.000,00	Dinas Komunikasi, Informatika, Statistik dan Persandian
3.	2.16.03	PROGRAM PENGELOLAAN APLIKASI INFORMATIKA	Persentase Organisasi Perangkat Daerah (OPD) yang terhubung dengan akses internet yang disediakan oleh Dinas Komunikasi, Informatika, Statistik dan Persandian (%) Persentase Layanan Publik yang Diselenggarakan Secara Online dan Terintegrasi (%)			93.940		16.748.862.008,00				Meningkatkan Kualitas Reformasi Birokrasi dan Tata Kelola Pemerintahan		26.277.371.000,00		Dinas Komunikasi, Informatika, Statistik dan Persandian
				100.000												

NO	KODE	URUSAN/BIDANG URUSAN/PROGRAM/KEGIATAN/ SUB KEGIATAN	INDIKATOR PROGRAM/KEGIATAN/SUB KEGIATAN	Target Akhir Periode RPJMD	REALISASI CAPAIAN RKPD TAHUN 2022	PRAKIRAAN CAPAIAN TARGET RKPD TAHUN 2023	CAPAIAN KINERJA DAN KERANGKA PENDANAAN						KELOMPOK SASARAN	PRAKIRAAN MAJU RENCANA TAHUN 2025		PERANGKAT DAERAH PENANGGUNG JAWAB
							TARGET 2024	PAGU INDIKATIF (Rp)	LOKASI	SUMBER DANA	NASIONAL	PRIORITAS DAERAH		TARGET	PAGU INDIKATIF (Rp)	
1	2	3	4	5	6	7	8	9	10	11	12	13	14	15	16	17
2.16.03.1.01	2.16.03.1.01.0001	Pengelolaan Nama Domain yang Telah ditetapkan oleh Pemerintah Pusat dan Sub Domain di Lingkup Pemerintah Daerah Provinsi	Persentase Ketercapaian Kegiatan Pengelolaan Nama Domain yang Telah ditetapkan oleh Pemerintah Pusat dan Sub Domain di Lingkup Pemerintah Daerah Provinsi (%)	100.000			12.201.724.289,00					Meningkatkan Kualitas Reformasi Birokrasi dan Tata Kelola Pemerintahan			21.077.371.000,00	Dinas Komunikasi, Informatika, Statistik dan Persandian
	2.16.03.1.01.0001	Pendaftaran Nama Domain Pemerintah Provinsi	Jumlah Pendaftaran Nama Domain Pemerintah Provinsi (Domain)	1	1	4	14.000.000,00		(Jl Syech Nawawi Albantani KP3B Palimakei, Sukajaya Kec. Curug Kota Serang, BANTEN)	PENDAPATAN ASLI DAERAH (PAD)	Memperkuat Stabilitas Polhukhankam dan Transformasi Pelayanan Publik		OPD	1	20.000.000,00	Dinas Komunikasi, Informatika, Statistik dan Persandian
	2.16.03.1.01.0002	Penatalaksanaan dan Pengawasan Nama Domain dan Sub Domain dalam Penyelenggaraan Pemerintahan Daerah Provinsi	Jumlah Dokumen Penatalaksanaan dan Pengawasan Nama Domain dan Sub Domain dalam Penyelenggaraan Pemerintahan Daerah Provinsi (Dokumen)	2	1	2	30.000.000,00		(Jl Syech Nawawi Albantani KP3B Palimakei, Sukajaya Kec. Curug Kota Serang, BANTEN)	PENDAPATAN ASLI DAERAH (PAD)	Memperkuat Stabilitas Polhukhankam dan Transformasi Pelayanan Publik		OPD	2	150.000.000,00	Dinas Komunikasi, Informatika, Statistik dan Persandian
	2.16.03.1.01.0003	Penyelenggaraan Sistem Jaringan Intra Pemerintah Daerah	Jumlah Sistem Jaringan Intra Pemerintah Daerah (Unit)	33	33	33	12.157.724.289,00		(Jl Syech Nawawi Albantani KP3B Palimakei, Sukajaya Kec. Curug Kota Serang, BANTEN)	PENDAPATAN ASLI DAERAH (PAD)	Memperkuat Stabilitas Polhukhankam dan Transformasi Pelayanan Publik		OPD	33	20.907.371.000,00	Dinas Komunikasi, Informatika, Statistik dan Persandian
	2.16.03.1.02	Pengelolaan E-government di Lingkup Pemerintah Daerah Provinsi	Persentase Ketercapaian Kegiatan E-government di Lingkup Pemerintah Daerah Provinsi (%)	100.000			4.547.137.719,00					Meningkatkan Kualitas Reformasi Birokrasi dan Tata Kelola Pemerintahan			5.200.000.000,00	Dinas Komunikasi, Informatika, Statistik dan Persandian
	2.16.03.1.02.0001	Penatalaksanaan dan Pengawasan E-government dalam Penyelenggaraan Pemerintahan Daerah Provinsi	Jumlah Dokumen Hasil Penatalaksanaan dan Pengawasan E-government dalam Penyelenggaraan Pemerintahan Daerah Provinsi (Dokumen)	5	33	8	170.000.000,00		(Jl Syech Nawawi Albantani KP3B Palimakei, Sukajaya Kec. Curug Kota Serang, BANTEN)	PENDAPATAN ASLI DAERAH (PAD)	Memperkuat Stabilitas Polhukhankam dan Transformasi Pelayanan Publik		OPD	5	180.000.000,00	Dinas Komunikasi, Informatika, Statistik dan Persandian

NO	KODE	URUSAN/BIDANG URUSAN/PROGRAM/KEGIATAN/ SUB KEGIATAN	INDIKATOR PROGRAM/KEGIATAN/SUB KEGIATAN	Target Akhir Periode RPJMD	REALISASI CAPAIAN RKPD TAHUN 2022	PRAKIRAAN CAPAIAN TARGET RKPD TAHUN 2023	CAPAIAN KINERJA DAN KERANGKA PENDANAAN						KELOMPOK SASARAN	PRAKIRAAN MAJU RENCANA TAHUN 2025		PERANGKAT DAERAH PENANGGUNG JAWAB
							TARGET 2024	PAGU INDIKATIF (Rp)	LOKASI	SUMBER DANA	NASIONAL	PRIORITAS DAERAH		TARGET	PAGU INDIKATIF (Rp)	
1	2	2.16.03.1.02.0002	Sinkronisasi Pengelolaan Rencana Induk dan Anggaran Pemerintahan Berbasis Elektronik	5	0	1	8	20.000.000,00	(Jl Syech Nawawi Albantani KP3B Palimakei, Sukajaya Kec. Curug Kota Serang, BANTEN)	PENDAPATAN ASLI DAERAH (PAD)	Memperkuat Stabilitas Polhukhankam dan Transformasi Pelayanan Publik	13	14	15	16	Dinas Komunikasi, Informatika, Statistik dan Persandian
		2.16.03.1.02.0003	Pengelolaan Pusat Data Pemerintahan Daerah					900.000.000,00			Memperkuat Stabilitas Polhukhankam dan Transformasi Pelayanan Publik			1	1.000.000.000,00	Dinas Komunikasi, Informatika, Statistik dan Persandian
		2.16.03.1.02.0004	Penyelenggaraan Sistem Komunikasi Intra Pemerintahan Daerah		2	2	3	702.137.719,00	(Jl Syech Nawawi Albantani KP3B Palimakei, Sukajaya Kec. Curug Kota Serang, BANTEN)	PENDAPATAN ASLI DAERAH (PAD)	Memperkuat Stabilitas Polhukhankam dan Transformasi Pelayanan Publik		OPD	3	916.552.500,00	Dinas Komunikasi, Informatika, Statistik dan Persandian
		2.16.03.1.02.0005	Koordinasi dan Sinkronisasi Sistem Keamanan Informasi		0	1	2	25.000.000,00	(Jl Syech Nawawi Albantani KP3B Palimakei, Sukajaya Kec. Curug Kota Serang, BANTEN)	PENDAPATAN ASLI DAERAH (PAD)	Memperkuat Stabilitas Polhukhankam dan Transformasi Pelayanan Publik		OPD,ASN,Kab Kota	5		Dinas Komunikasi, Informatika, Statistik dan Persandian
		2.16.03.1.02.0006	Koordinasi dan Sinkronisasi Data dan Informasi Elektronik		1	1	1	900.000.000,00	(Jl Syech Nawawi Albantani KP3B Palimakei, Sukajaya Kec. Curug Kota Serang, BANTEN)	PENDAPATAN ASLI DAERAH (PAD)	Memperkuat Stabilitas Polhukhankam dan Transformasi Pelayanan Publik		OPD dan ASN	1	983.159.500,00	Dinas Komunikasi, Informatika, Statistik dan Persandian
		2.16.03.1.02.0007	Pengembangan Aplikasi dan Proses Bisnis Pemerintahan Berbasis Elektronik		8	8	8	900.000.000,00	(Jl Syech Nawawi Albantani KP3B Palimakei, Sukajaya Kec. Curug Kota Serang, BANTEN)	PENDAPATAN ASLI DAERAH (PAD)	Memperkuat Stabilitas Polhukhankam dan Transformasi Pelayanan Publik		OPD, Kabupaten/Kota	8	920.428.000,00	Dinas Komunikasi, Informatika, Statistik dan Persandian

NO	KODE	URUSAN/BIDANG URUSAN/PROGRAM/KEGIATAN/ SUB KEGIATAN	INDIKATOR PROGRAM/KEGIATAN/SUB KEGIATAN	Target Akhir Periode RPJMD	REALISASI CAPAIAN RKPD TAHUN 2022	PRAKIRAAN CAPAIAN TARGET RKPD TAHUN 2023	CAPAIAN KINERJA DAN KERANGKA PENDANAAN						KELOMPOK SASARAN	PRAKIRAAN MAJU RENCANA TAHUN 2025		PERANGKAT DAERAH PENANGGUNG JAWAB	
							TARGET 2024	PAGU INDIKATIF (Rp)	LOKASI	SUMBER DANA	NASIONAL	PRIORITAS DAERAH		TARGET	PAGU INDIKATIF (Rp)		
1	2	2.16.03.1.02.0009	Pengembangan dan Pengelolaan Ekosistem Provinsi Cerdas dan Kota Cerdas	4	5	6	7	8	9	10	11	12	13	14	15	16	17
			Jumlah Dokumen program inovasi yang diimplementasikan sesuai dengan Masterplan Smart City (Dokumen)		0.00	1	1	(JI Syech Nawawi Albantani KP3B Palimakei, Sukajaya Kec. Curug Kota Serang.)	PENDAPATAN ASLI DAERAH (PAD)	Memperkuat Stabilitas Polhukhankam dan Transformasi Pelayanan Publik				1	200.000.000,00	Dinas Komunikasi, Informatika, Statistik dan Persandian	
		2.16.03.1.02.0010	Pengembangan dan Pengelolaan Sumber Daya Teknologi Informasi dan Komunikasi Pemerintah Daerah	4		8	15	15	250.000.000,00	(JI Syech Nawawi Albantani KP3B Palimakei, Sukajaya Kec. Curug Kota Serang, BANTEN)	PENDAPATAN ASLI DAERAH (PAD)	Memperkuat Stabilitas Polhukhankam dan Transformasi Pelayanan Publik		15	350.000.000,00	Dinas Komunikasi, Informatika, Statistik dan Persandian	
		2.16.03.1.02.0011	Pengelolaan Government Chief Information Officer (GCIO)	4		1	1	1	100.000.000,00	(JI Syech Nawawi Albantani KP3B Palimakei, Sukajaya Kec. Curug Kota Serang, BANTEN)	PENDAPATAN ASLI DAERAH (PAD)	Memperkuat Stabilitas Polhukhankam dan Transformasi Pelayanan Publik	ASN	1	150.000.000,00	Dinas Komunikasi, Informatika, Statistik dan Persandian	
		2.16.03.1.02.0012	Monitoring, Evaluasi dan Pelaporan Pengembangan Ekosistem SPBE	4		1	1	1	400.000.000,00	(JI Syech Nawawi Albantani KP3B Palimakei, Sukajaya Kec. Curug Kota Serang, BANTEN)	PENDAPATAN ASLI DAERAH (PAD)	Memperkuat Stabilitas Polhukhankam dan Transformasi Pelayanan Publik	OPD, ASN	1	449.860.000,00	Dinas Komunikasi, Informatika, Statistik dan Persandian	
		2.20	URUSAN PEMERINTAHAN BIDANG STATISTIK						1.056.000.000,00						1.050.000.000,00		
1.	2.20.02	PROGRAM PENYELENGGARAAN STATISTIK SEKTORAL	Persentase Perangkat Daerah yang menggunakan data statistik sektoral dalam penyusunan perencanaan dan pengendalian pembangunan daerah (%)				100.000		1.056.000.000,00				Meningkatkan Kualitas Reformasi Birokrasi dan Tata Kelola Pemerintahan		1.050.000.000,00	Dinas Komunikasi, Informatika, Statistik dan Persandian	
	2.20.02.1.01	Penyelenggaraan Statistik Sektoral di Lingkup Daerah Provinsi							1.056.000.000,00				Meningkatkan Kualitas Reformasi Birokrasi dan Tata Kelola Pemerintahan		1.050.000.000,00	Dinas Komunikasi, Informatika, Statistik dan Persandian	

NO	KODE	URUSAN/BIDANG URUSAN/PROGRAM/KEGIATAN/ SUB KEGIATAN	INDIKATOR PROGRAM/KEGIATAN/SUB KEGIATAN	Target Akhir Periode RPJMD	REALISASI CAPAIAN RKPD TAHUN 2022	PRAKIRAAN CAPAIAN TARGET RKPD TAHUN 2023	CAPAIAN KINERJA DAN KERANGKA PENDANAAN						KELOMPOK SASARAN	PRAKIRAAN MAJU RENCANA TAHUN 2025		PERANGKAT DAERAH PENANGGUNG JAWAB
							TARGET 2024	PAGU INDIKATIF (Rp)	LOKASI	SUMBER DANA	NASIONAL	PRIORITAS DAERAH		TARGET	PAGU INDIKATIF (Rp)	
1	2	3	4	5	6	7	8	9	10	11	12	13	14	15	16	17
	2.20.02.1.01.0001	Koordinasi dan Sinkronisasi Pengumpulan, Pengolahan, Analisis dan Diseminasi Data Statistik Sektoral	Persentase Ketercapaian Kegiatan Penyelenggaraan Statistik Sektoral di Lingkup Daerah Provinsi (%)			100.000		730.000.000,00	(Jl Syech Nawawi Albantani KP3B Palimakei, Sukajaya Kec. Curug Kota Serang, BANTEN)	PENDAPATAN ASLI DAERAH (PAD)	Memperkuat Stabilitas Polhukhankam dan Transformasi Pelayanan Publik				635.000.000,00	Dinas Komunikasi, Informatika, Statistik dan Persandian
	2.20.02.1.01.0002	Peningkatan Kapasitas SDM Pemerintah Daerah dalam Peningkatan Mutu Statistik Daerah yang Terintegrasi	Jumlah Dokumen Koordinasi dan Sinkronisasi Pengumpulan, Pengolahan, Analisis dan Diseminasi Data Statistik Sektoral (Dokumen)		12	12	12	150.000.000,00	(Jl Syech Nawawi Albantani KP3B Palimakei, Sukajaya Kec. Curug Kota Serang, BANTEN)	PENDAPATAN ASLI DAERAH (PAD)	Memperkuat Stabilitas Polhukhankam dan Transformasi Pelayanan Publik		OPD ASN, Karangkota	12		Dinas Komunikasi, Informatika, Statistik dan Persandian
	2.20.02.1.01.0003	Membangun Metadata Statistik Sektoral	Jumlah SDM yang Meningkatkan Kapasitasnya dalam Peningkatan Mutu Statistik Daerah yang Terintegrasi (Orang)		0	50	70	26.000.000,00	(Jl Syech Nawawi Albantani KP3B Palimakei, Sukajaya Kec. Curug Kota Serang, BANTEN)	PENDAPATAN ASLI DAERAH (PAD)	Memperkuat Stabilitas Polhukhankam dan Transformasi Pelayanan Publik		Pegawai Diskominfo dan ASN OPD Provinsi Banten	100		Dinas Komunikasi, Informatika, Statistik dan Persandian
	2.20.02.1.01.0004	Peningkatan Kapasitas Kelembagaan Statistik Sektoral	Jumlah Metadata Statistik Sektoral yang Dihimpun (Dokumen)		0.00	1	1	85.000.000,00	(Jl Syech Nawawi Albantani KP3B Palimakei, Sukajaya Kec. Curug Kota Serang, BANTEN)	PENDAPATAN ASLI DAERAH (PAD)	Memperkuat Stabilitas Polhukhankam dan Transformasi Pelayanan Publik		OPD	1		Dinas Komunikasi, Informatika, Statistik dan Persandian
	2.20.02.1.01.0005	Pengembangan Infrastruktur	Jumlah Perangkat Daerah yang Mendapat Pelatihan Statistik Sektoral dari BPS (Orang)		0.00	20	50	30.000.000,00	(Jl Syech Nawawi Albantani KP3B Palimakei, Sukajaya Kec. Curug Kota Serang, BANTEN)	PENDAPATAN ASLI DAERAH (PAD)	Memperkuat Stabilitas Polhukhankam dan Transformasi Pelayanan Publik		ASN	50		Dinas Komunikasi, Informatika, Statistik dan Persandian
	2.20.02.1.01.0006	Penyelenggaraan Otorisasi Statistik Sektoral di Daerah	Jumlah Infrastruktur Statistik (Unit)		0	11	1	35.000.000,00	(Jl Syech Nawawi Albantani KP3B Palimakei, Sukajaya Kec. Curug Kota Serang, BANTEN)	PENDAPATAN ASLI DAERAH (PAD)	Memperkuat Stabilitas Polhukhankam dan Transformasi Pelayanan Publik		Aparatur Diskominfi	1		Dinas Komunikasi, Informatika, Statistik dan Persandian

NO	KODE	URUSAN/BIDANG URUSAN/PROGRAM/KEGIATAN/ SUB KEGIATAN	INDIKATOR PROGRAM/KEGIATAN/SUB KEGIATAN	Target Akhir Periode RPJMD	REALISASI CAPAIAN RKPD TAHUN 2022	PRAKIRAAN CAPAIAN TARGET RKPD TAHUN 2023	CAPAIAN KINERJA DAN KERANGKA PENDANAAN						KELOMPOK SASARAN	PRAKIRAAN MAJU RENCANA TAHUN 2025		PERANGKAT DAERAH PENANGGUNG JAWAB	
							TARGET 2024	PAGU INDIKATIF (Rp)	LOKASI	SUMBER DANA	NASIONAL	DAERAH		TARGET	PAGU INDIKATIF (Rp)		
1	2	3	4	5	6	7	8	9	10	11	12	13	14	15	16	17	
			Jumlah data Statistik Sektoral yang Dihimpun (Dokumen)		0.00	1	1		(Jl Syech Nawawi Albantani KP3B Palimakei, Sukajaya Kec. Curug Kota Serang, BANTEN)	PENDAPATAN ASLI DAERAH (PAD)		OPD	1				
	2.21	URUSAN PEMERINTAHAN BIDANG PERSANDIAN						2.076.000.000,00							2.620.000.000,00		Dinas Komunikasi, Informatika, Statistik dan Persandian
1.	2.21.02	PROGRAM PENYELENGGARAAN PERSANDIAN UNTUK PENGAMANAN INFORMASI	Tingkat Keamanan Informasi Pemerintah (%)				64.600	2.076.000.000,00				Meningkatkan Kualitas Reformasi Birokrasi dan Tata Kelola Pemerintahan			2.620.000.000,00		Dinas Komunikasi, Informatika, Statistik dan Persandian
	2.21.02.1.01	Penyelenggaraan Persandian untuk Pengamanan Informasi Pemerintah Daerah Provinsi					100.000	2.076.000.000,00				Meningkatkan Kualitas Reformasi Birokrasi dan Tata Kelola Pemerintahan			2.620.000.000,00		Dinas Komunikasi, Informatika, Statistik dan Persandian
	2.21.02.1.01.0001	Penetapan Kebijakan Tata Kelola Keamanan Informasi dan Jaring Komunikasi Sandi Pemerintah Daerah Provinsi	Persentase Ketercapaian Kegiatan Penyelenggaraan Persandian untuk Pengamanan Informasi Pemerintah Daerah Provinsi (%)		0.00	7		65.000.000,00			Memperkuat Ketahanan Ekonomi untuk Pertumbuhan yang Berkualitas dan Berkeadilan				50.000.000,00		Dinas Komunikasi, Informatika, Statistik dan Persandian
	2.21.02.1.01.0002	Pelaksanaan Analisis Kebutuhan dan Pengelolaan Sumber Daya Keamanan Informasi Pemerintah Daerah Provinsi	Jumlah Kebijakan Tata Kelola Keamanan Informasi dan Jaring Komunikasi Sandi Pemerintah Daerah yang Ditetapkan (Dokumen)				2	25.000.000,00	(Jl Syech Nawawi Albantani KP3B Palimakei, Sukajaya Kec. Curug Kota Serang, BANTEN)	PENDAPATAN ASLI DAERAH (PAD)		OPD, ASN dan Kab/Kota	1			Dinas Komunikasi, Informatika, Statistik dan Persandian	
	2.21.02.1.01.0003	Pelaksanaan Keamanan Informasi Pemerintahan Daerah Provinsi Berbasis Elektronik dan Non Elektronik	Jumlah Laporan Pelaksanaan Keamanan Informasi Pemerintahan Daerah Provinsi Berbasis Elektronik dan Non Elektronik (Laporan)		9	4		1.960.000.000,00			Memperkuat Stabilitas Polhukhankam dan Transformasi Pelayanan Publik	ASN			2.470.000.000,00		Dinas Komunikasi, Informatika, Statistik dan Persandian

NO	KODE	URUSAN/BIDANG URUSAN/PROGRAM/KEGIATAN/ SUB KEGIATAN	INDIKATOR PROGRAM/KEGIATAN/SUB KEGIATAN	Target Akhir Periode RPJMD	REALISASI CAPAIAN RKPD TAHUN 2022	PRAKIRAAN CAPAIAN TARGET RKPD TAHUN 2023	CAPAIAN KINERJA DAN KERANGKA PENDANAAN						KELOMPOK SASARAN	PRAKIRAAN MAJU RENCANA TAHUN 2025		PERANGKAT DAERAH PENANGGUNG JAWAB		
							TARGET 2024	PAGU INDIKATIF (Rp)	LOKASI	SUMBER DANA	NASIONAL	PRIORITAS DAERAH		TARGET	PAGU INDIKATIF (Rp)			
1	2.21.02.1.01.0004	Penyediaan Layanan Keamanan Informasi Pemerintah Daerah Provinsi	Jumlah Perangkat Daerah yang Telah Menggunakan Layanan Keamanan Informasi (Perangkat Daerah)	5	0.00	33	8	26.000.000,00	10	11	12	13	14	15	16	17	Dinas Komunikasi, Informatika, Statistik dan Persandian	
	2.17	URUSAN PEMERINTAHAN BIDANG KOPERASI, USAHA KECIL, DAN MENENGAH						26.059.447.881,00								28.645.391.900,00		
1.	2.17.01	PROGRAM PENUNJANG URUSAN PEMERINTAHAN DAERAH PROVINSI	Persentase Ketercapaian dari Seluruh Kegiatan pada Program Penunjang Urusan Pemerintahan Daerah Provinsi (%)				100.000	19.421.911.575,00								21.364.102.100,00		Dinas Koperasi, Usaha Kecil dan Menengah
	2.17.01.1.01	Perencanaan, Penganggaran, dan Evaluasi Kinerja Perangkat Daerah						1.165.000.000,00										Dinas Koperasi, Usaha Kecil dan Menengah
	2.17.01.1.01.0001	Penyusunan Dokumen Perencanaan Perangkat Daerah	Persentase Ketercapaian Kegiatan Perencanaan, Penganggaran, dan Evaluasi Kinerja Perangkat Daerah (%)				100.000	320.699.800,00										Dinas Koperasi, Usaha Kecil dan Menengah
	2.17.01.1.01.0002	Koordinasi dan Penyusunan Dokumen RKA- SKPD	Jumlah Dokumen Perencanaan Perangkat Daerah (Dokumen)	5	10.00	2.00	2.00	15.000.000,00	(Kp3b Curug Kota Serang, BANTEN)	PENDAPATAN ASLI DAERAH (PAD)				2.00	16.500.000,00		Dinas Koperasi, Usaha Kecil dan Menengah	
	2.17.01.1.01.0003	Koordinasi dan Penyusunan Dokumen Perubahan RKA-SKPD	Jumlah Dokumen RKA-SKPD dan Laporan Hasil Koordinasi Penyusunan Dokumen RKA-SKPD (Dokumen)	5	1.00	2.00	2.00	15.000.000,00	(Kp3b Curug Kota Serang, BANTEN)	PENDAPATAN ASLI DAERAH (PAD)				2.00	16.500.000,00		Dinas Koperasi, Usaha Kecil dan Menengah	
	2.17.01.1.01.0004	Koordinasi dan Penyusunan DPA-SKPD	Jumlah Dokumen Perubahan RKA-SKPD dan Laporan Hasil Koordinasi Penyusunan Dokumen Perubahan RKA-SKPD (Dokumen)	5	1.00	2.00	2.00	15.000.000,00	(Kp3b Curug Kota Serang, BANTEN)	PENDAPATAN ASLI DAERAH (PAD)				2.00	16.500.000,00		Dinas Koperasi, Usaha Kecil dan Menengah	

NO	KODE	URUSAN/BIDANG URUSAN/PROGRAM/KEGIATAN/ SUB KEGIATAN	INDIKATOR PROGRAM/KEGIATAN/SUB KEGIATAN	Target Akhir Periode RPJMD	REALISASI CAPAIAN RKPD TAHUN 2022	PRAKIRAAN CAPAIAN TARGET RKPD TAHUN 2023	CAPAIAN KINERJA DAN KERANGKA PENDANAAN				KELOMPOK SASARAN		PRAKIRAAN MAJU RENCANA TAHUN 2025		PERANGKAT DAERAH PENANGGUNG JAWAB	
							TARGET 2024	PAGU INDIKATIF (Rp)	LOKASI	SUMBER DANA	NASIONAL	DAERAH	TARGET	PAGU INDIKATIF (Rp)		
1	2	3	4	5	6	7	8	9	10	11	12	13	14	15	16	17
2.17.01.1.01.0005		Koordinasi dan Penyusunan Perubahan DPA- SKPD	Jumlah Dokumen DPA-SKPD dan Laporan Hasil Koordinasi Penyusunan Dokumen DPA-SKPD (Dokumen)	1.00	2.00	2.00	2.00	15.000.000,00	(Kp3b Curug Kota Serang, BANTEN)	PENDAPATAN ASLI DAERAH (PAD)			Aparatur	2.00	16.500.000,00	Dinas Koperasi, Usaha Kecil dan Menengah
2.17.01.1.01.0006		Koordinasi dan Penyusunan Laporan Capaian Kinerja dan Ikhtisar Realisasi Kinerja SKPD	Jumlah Dokumen Perubahan DPA-SKPD dan Laporan Hasil Koordinasi Penyusunan Dokumen Perubahan DPA-SKPD (Dokumen)	1.00	2.00	2.00	2.00	515.582.200,00	(Kab / Kota Se Provinsi Banten, BANTEN)	PENDAPATAN ASLI DAERAH (PAD)			Aparatur	2.00	567.140.400,00	Dinas Koperasi, Usaha Kecil dan Menengah
2.17.01.1.01.0007		Evaluasi Kinerja Perangkat Daerah	Jumlah Laporan Capaian Kinerja dan Ikhtisar Realisasi Kinerja SKPD dan Laporan Hasil Koordinasi Penyusunan Laporan Capaian Kinerja dan Ikhtisar Realisasi Kinerja SKPD (Laporan)	6.00	6.00	6.00	6.00	266.718.000,00	(Kp3b Curug Kota Serang, BANTEN)	PENDAPATAN ASLI DAERAH (PAD)			Aparatur	6.00	295.589.800,00	Dinas Koperasi, Usaha Kecil dan Menengah
2.17.01.1.02		Administrasi Keuangan Perangkat Daerah	Jumlah Laporan Evaluasi Kinerja Perangkat Daerah (Laporan)	5.00	11.00	11.00	11.00	12.253.000.000,00	(Kp3b Curug Kota Serang, BANTEN)	PENDAPATAN ASLI DAERAH (PAD)		Meningkatkan Kualitas Reformasi Birokrasi dan Tata Kelola Pemerintahan	Aparatur	11.00	13.478.300.000,00	Dinas Koperasi, Usaha Kecil dan Menengah
2.17.01.1.02.0001		Penyediaan Gaji dan Tunjangan ASN	Persentase Ketercapaian Kegiatan Administrasi Keuangan perangkat daerah (%)	44.00	45.00	45.00	45.00	11.873.000.000,00	(Kp3b Curug Kota Serang, BANTEN)	PENDAPATAN ASLI DAERAH (PAD), Dana Transfer Umum-Dana Alokasi Umum			Aparatur	45.00	13.060.300.000,00	Dinas Koperasi, Usaha Kecil dan Menengah
2.17.01.1.02.0002		Penyediaan Administrasi Pelaksanaan Tugas ASN	Jumlah Dokumen Hasil Penyediaan Administrasi Pelaksanaan Tugas ASN (Dokumen)	31.00	12.00	12.00	12.00	350.000.000,00	(Kp3b Curug Kota Serang, BANTEN)	PENDAPATAN ASLI DAERAH (PAD)			Aparatur	12.00	385.000.000,00	Dinas Koperasi, Usaha Kecil dan Menengah
2.17.01.1.02.0003		Pelaksanaan Penatausahaan dan Pengujian/Verifikasi Keuangan SKPD	Jumlah Dokumen Penatausahaan dan Pengujian/Verifikasi Keuangan SKPD (Dokumen)	1.00	12.00	12.00	12.00	5.000.000,00	(Kp3b Curug Kota Serang, BANTEN)	PENDAPATAN ASLI DAERAH (PAD)			Aparatur	12.00	5.500.000,00	Dinas Koperasi, Usaha Kecil dan Menengah

NO	KODE	URUSAN/BIDANG URUSAN/PROGRAM/KEGIATAN/ SUB KEGIATAN	INDIKATOR PROGRAM/KEGIATAN/SUB KEGIATAN	Target Akhir Periode RPJMD	REALISASI CAPAIAN RKPD TAHUN 2022	PRAKIRAAN CAPAIAN TARGET RKPD TAHUN 2023	CAPAIAN KINERJA DAN KERANGKA PENDANAAN						PRAKIRAAN MAJU RENCANA TAHUN 2025		PERANGKAT DAERAH PENANGGUNG JAWAB	
							TARGET 2024	PAGU INDIKATIF (Rp)	LOKASI	SUMBER DANA	NASIONAL	DAERAH	KELOMPOK SASARAN	TARGET		PAGU INDIKATIF (Rp)
1	2.17.01.1.02.0004	Koordinasi dan Pelaksanaan Akumiansi SKPD		5	6	7	8	9	10	11	12	13	14	15	16	17
	2.17.01.1.02.0005	Koordinasi dan Penyusunan Laporan Keuangan Akhir Tahun SKPD	Jumlah Dokumen Hasil Koordinasi dan Pelaksanaan Akumiansi SKPD (Dokumen)		1.00	12.00	12.00	5.000.000,00	(Kp3b Curug Kota Serang, BANTEN)	PENDAPATAN ASLI DAERAH (PAD)			Aparatur	12.00	5.500.000,00	Dinas Koperasi, Usaha Kecil dan Menengah
	2.17.01.1.02.0006	Pengelolaan dan Penyediaan Bahan Tanggapan Pemeriksaan	Jumlah Laporan Keuangan Akhir Tahun SKPD dan Laporan Hasil Koordinasi Penyusunan Laporan Keuangan Akhir Tahun SKPD (Laporan)		1.00	1.00	1.00	5.000.000,00	(Kp3b Curug Kota Serang, BANTEN)	PENDAPATAN ASLI DAERAH (PAD)			Aparatur	1.00	5.500.000,00	Dinas Koperasi, Usaha Kecil dan Menengah
	2.17.01.1.02.0007	Koordinasi dan Penyusunan Laporan Keuangan Bulanan/ Triwulanan/Semester SKPD	Jumlah Dokumen Bahan Tanggapan Pemeriksaan dan Tindak Lanjut (Dokumen)		2.00	1.00	1.00	5.000.000,00	(Kp3b Curug Kota Serang, BANTEN)	PENDAPATAN ASLI DAERAH (PAD)			Aparatur	1.00	5.500.000,00	Dinas Koperasi, Usaha Kecil dan Menengah
	2.17.01.1.02.0008	Penyusunan Pelaporan dan Analisis Prognosis Realisasi Anggaran	Jumlah Laporan Keuangan Bulanan/ Triwulanan/Semester SKPD dan Laporan Koordinasi Penyusunan Laporan Keuangan Bulanan/Triwulanan/Semester SKPD (Laporan)		4.00	18.00	18.00	5.000.000,00	(Kp3b Curug Kota Serang, BANTEN)	PENDAPATAN ASLI DAERAH (PAD)			Aparatur	18.00	5.500.000,00	Dinas Koperasi, Usaha Kecil dan Menengah
	2.17.01.1.03	Administrasi Barang Milik Daerah pada Perangkat Daerah	Jumlah Dokumen Pelaporan dan Analisis Prognosis Realisasi Anggaran (Dokumen)		2.00	1.00	1.00	53.121.969,00	(Kp3b Curug Kota Serang, BANTEN)	PENDAPATAN ASLI DAERAH (PAD)		Meningkatkan Kualitas Reformasi Birokrasi dan Tata Kelola Pemerintahan	Aparatur	1.00	58.433.900,00	Dinas Koperasi, Usaha Kecil dan Menengah
	2.17.01.1.03.0001	Penyusunan Perencanaan Kebutuhan Barang Milik Daerah SKPD	Persentase Ketercapaian Kegiatan Administrasi Barang Milik Daerah pada Perangkat Daerah (%)		0.00	2.00	100.000	13.281.219,00	(Kp3b Curug Kota Serang, BANTEN)	PENDAPATAN ASLI DAERAH (PAD)			Aparatur	2.00	14.609.300,00	Dinas Koperasi, Usaha Kecil dan Menengah
	2.17.01.1.03.0002	Pengamanan Barang Milik Daerah SKPD	Jumlah Rencana Kebutuhan Barang Milik Daerah SKPD (Dokumen)		407.00	1.00	1.00	13.280.250,00	(Kp3b Curug Kota Serang, BANTEN)	PENDAPATAN ASLI DAERAH (PAD)			Aparatur	1.00	14.608.200,00	Dinas Koperasi, Usaha Kecil dan Menengah

NO	KODE	URUSAN/BIDANG URUSAN/PROGRAM/KEGIATAN/ SUB KEGIATAN	INDIKATOR PROGRAM/KEGIATAN/SUB KEGIATAN	Target Akhir Periode RPJMD	REALISASI CAPAIAN RKPD TAHUN 2022	PRAKIRAAN CAPAIAN TARGET RKPD TAHUN 2023	CAPAIAN KINERJA DAN KERANGKA PENDANAAN						PRAKIRAAN MAJU RENCANA TAHUN 2025		PERANGKAT DAERAH PENANGGUNG JAWAB		
							TARGET 2024	PAGU INDIKATIF (Rp)	LOKASI	SUMBER DANA	NASIONAL	DAERAH	KELOMPOK SASARAN	TARGET		PAGU INDIKATIF (Rp)	
1	2	2.17.01.1.03.0006	Penatausahaan Barang Milik Daerah pada SKPD	5	0.00	1.00	8	13.280.250,00	10	11	12	13	14	15	16	17	Dinas Koperasi, Usaha Kecil dan Menengah
		2.17.01.1.03.0007	Pemanfaatan Barang Milik Daerah SKPD		0.00	1.00	1.00	13.280.250,00	(Kp3b Curug Kota Serang, BANTEN)	PENDAPATAN ASLI DAERAH (PAD)			Aparatur	1.00	14.608.200,00		Dinas Koperasi, Usaha Kecil dan Menengah
		2.17.01.1.05	Administrasi Kepegawaian Perangkat Daerah		0.00	1.00	1.00	63.121.367,00	(Kp3b Curug Kota Serang, BANTEN)	PENDAPATAN ASLI DAERAH (PAD)			Aparatur	1.00	69.433.500,00		Dinas Koperasi, Usaha Kecil dan Menengah
		2.17.01.1.05.0001	Peningkatan Sarana dan Prasarana Disiplin Pegawai			1.00	100.000	10.381.367,00					Meningkatkan Kualitas Reformasi Birokrasi dan Tata Kelola Pemerintahan		11.419.500,00		Dinas Koperasi, Usaha Kecil dan Menengah
		2.17.01.1.05.0002	Pengadaan Pakaian Dinas Beserta Atribut Kelengkapannya		0.00	1.00	1.00	30.000.000,00	(Kp3b Curug Kota Serang, BANTEN)	PENDAPATAN ASLI DAERAH (PAD)			Aparatur	1.00	33.000.000,00		Dinas Koperasi, Usaha Kecil dan Menengah
		2.17.01.1.05.0003	Pendataan dan Pengolahan Administrasi Kepegawaian		1.00	1.00	1.00	2.580.000,00	(Kp3b Curug Kota Serang, BANTEN)	PENDAPATAN ASLI DAERAH (PAD)			Aparatur	1.00	2.838.000,00		Dinas Koperasi, Usaha Kecil dan Menengah
		2.17.01.1.05.0004	Koordinasi dan Pelaksanaan Sistem Informasi Kepegawaian		0.00	1.00	1.00	2.580.000,00	(Kp3b Curug Kota Serang, BANTEN)	PENDAPATAN ASLI DAERAH (PAD)			Aparatur	1.00	2.838.000,00		Dinas Koperasi, Usaha Kecil dan Menengah
		2.17.01.1.05.0005	Monitoring, Evaluasi, dan Penilaian Kinerja Pegawai		0.00	1.00	2.00	2.580.000,00	(Kp3b Curug Kota Serang, BANTEN)	PENDAPATAN ASLI DAERAH (PAD)			Aparatur	1.00	2.838.000,00		Dinas Koperasi, Usaha Kecil dan Menengah
			Jumlah Dokumen Monitoring, Evaluasi, dan Penilaian Kinerja Pegawai (Dokumen)		0.00	2.00	2.00		(Kp3b Curug Kota Serang, BANTEN)	PENDAPATAN ASLI DAERAH (PAD)			Aparatur	2.00			Dinas Koperasi, Usaha Kecil dan Menengah

NO	KODE	URUSAN/BIDANG URUSAN/PROGRAM/KEGIATAN/ SUB KEGIATAN	INDIKATOR PROGRAM/KEGIATAN/SUB KEGIATAN	Target Akhir Periode RPJMD	REALISASI CAPAIAN RKPD TAHUN 2022	PRAKIRAAN CAPAIAN TARGET RKPD TAHUN 2023	CAPAIAN KINERJA DAN KERANGKA PENDANAAN						PRAKIRAAN MAJU RENCANA TAHUN 2025		PERANGKAT DAERAH PENANGGUNG JAWAB	
							TARGET 2024	PAGU INDIKATIF (Rp)	LOKASI	SUMBER DANA	NASIONAL	DAERAH	KELOMPOK SASARAN	TARGET		PAGU INDIKATIF (Rp)
1	2	3	4	5	6	7	8	9	10	11	12	13	14	15	16	17
2.17.01.1.05.0009		Pendidikan dan Pelatihan Pegawai Berdasarkan Tugas dan Fungsi	Jumlah Pegawai Berdasarkan Tugas dan Fungsi yang Mengikuti Pendidikan dan Pelatihan (Orang)	0.00	5.00	15.000.000,00	(Kp3b Curug Kota Serang, BANTEN)	PENDAPATAN ASLI DAERAH (PAD)					Aparatur	5.00	16.500.000,00	Dinas Koperasi, Usaha Kecil dan Menengah
2.17.01.1.06		Administrasi Umum Perangkat Daerah	Persentase Ketercapaian Kegiatan Administrasi Umum perangkat daerah (%)	100.000		976.302.600,00						Meningkatkan Kualitas Reformasi Birokrasi dan Tata Kelola Pemerintahan			1.073.932.800,00	Dinas Koperasi, Usaha Kecil dan Menengah
2.17.01.1.06.0001		Penyediaan Komponen Instalasi Listrik/Penerangan Bangunan Kantor	Jumlah Paket Komponen Instalasi Listrik/Penerangan Bangunan Kantor yang Disediakan (Paket)	119.00	1.00	12.000.000,00	(Kp3b Curug Kota Serang, BANTEN)	PENDAPATAN ASLI DAERAH (PAD)					Aparatur	1.00	13.200.000,00	Dinas Koperasi, Usaha Kecil dan Menengah
2.17.01.1.06.0002		Penyediaan Peralatan dan Perlengkapan Kantor	Jumlah Paket Peralatan dan Perlengkapan Kantor yang Disediakan (Paket)	3.00	1.00	499.180.100,00	(Kp3b Curug Kota Serang, BANTEN)	PENDAPATAN ASLI DAERAH (PAD)					Aparatur	1.00	549.098.100,00	Dinas Koperasi, Usaha Kecil dan Menengah
2.17.01.1.06.0003		Penyediaan Peralatan Rumah Tangga	Jumlah Paket Peralatan Rumah Tangga yang Disediakan (Paket)	507.00	1.00	17.000.000,00	(Kp3b Curug Kota Serang, BANTEN)	PENDAPATAN ASLI DAERAH (PAD)					Aparatur	1.00	18.700.000,00	Dinas Koperasi, Usaha Kecil dan Menengah
2.17.01.1.06.0004		Penyediaan Bahan Logistik Kantor	Jumlah Paket Bahan Logistik Kantor yang Disediakan (Paket)	120.00	1.00	57.248.500,00	(Kp3b Curug Kota Serang, BANTEN)	PENDAPATAN ASLI DAERAH (PAD)					Aparatur	1.00	62.973.300,00	Dinas Koperasi, Usaha Kecil dan Menengah
2.17.01.1.06.0005		Penyediaan Barang Cetak dan Penggandaan	Jumlah Paket Barang Cetak dan Penggandaan yang Disediakan (Paket)	8.00	1.00	50.000.000,00	(Kp3b Curug Kota Serang, BANTEN)	PENDAPATAN ASLI DAERAH (PAD)					Aparatur	1.00	55.000.000,00	Dinas Koperasi, Usaha Kecil dan Menengah
2.17.01.1.06.0009		Penyelenggaraan Rapat Koordinasi dan Konsultasi SKPD	Jumlah Laporan Penyelenggaraan Rapat Koordinasi dan Konsultasi SKPD (Laporan)	299.00	1.00	280.874.000,00	(Kp3b Curug Kota Serang, BANTEN)	PENDAPATAN ASLI DAERAH (PAD)					Aparatur	1.00	308.961.400,00	Dinas Koperasi, Usaha Kecil dan Menengah
2.17.01.1.06.0010		Penatausahaan Asip Dinamis pada SKPD				10.000.000,00	(Kp3b Curug Kota Serang, BANTEN)	PENDAPATAN ASLI DAERAH (PAD)					Aparatur	1.00	11.000.000,00	Dinas Koperasi, Usaha Kecil dan Menengah

NO	KODE	URUSAN/BIDANG URUSAN/PROGRAM/KEGIATAN/ SUB KEGIATAN	INDIKATOR PROGRAM/KEGIATAN/SUB KEGIATAN	Target Akhir Periode RPJMD	REALISASI CAPAIAN RKPD TAHUN 2022	PRAKIRAAN CAPAIAN TARGET RKPD TAHUN 2023	CAPAIAN KINERJA DAN KERANGKA PENDANAAN				KELOMPOK SASARAN		PRAKIRAAN MAJU RENCANA TAHUN 2025		PERANGKAT DAERAH PENANGGUNG JAWAB	
							TARGET 2024	PAGU INDIKATIF (Rp)	LOKASI	SUMBER DANA	NASIONAL	DAERAH	TARGET	PAGU INDIKATIF (Rp)		
1	2	3	4	5	6	7	8	9	10	11	12	13	14	15	16	17
2.17.01.1.06.0011		Dukungan Pelaksanaan Sistem Pemerintahan Berbasis Elektronik pada SKPD	Jumlah Dokumen Penatausahaan Arsip Dinamis pada SKPD (Dokumen)	0.00	1.00	1.00	1.00	50.000.000.00	(Kp3b Curug Kota Serang, BANTEN)	PENDAPATAN ASLI DAERAH (PAD)			Aparatur	1.00		Dinas Koperasi, Usaha Kecil dan Menengah
2.17.01.1.07		Pengadaan Barang Milik Daerah Penunjang Urusan Pemerintahan Daerah	Jumlah Dokumen Dukungan Pelaksanaan Sistem Pemerintahan Berbasis Elektronik pada SKPD (Dokumen)	0.00	1.00	1.00	1.00	774.910.200.00	(Kp3b Curug Kota Serang, BANTEN)	PENDAPATAN ASLI DAERAH (PAD)		Meningkatkan Kualitas Reformasi Birokrasi dan Tata Kelola Pemerintahan	Aparatur	1.00	852.401.200.00	Dinas Koperasi, Usaha Kecil dan Menengah
2.17.01.1.07.0002		Pengadaan Kendaraan Dinas Operasional atau Lapangan	Persentase Ketercapaian Kegiatan Pengadaan Barang Milik Daerah Penunjang Urusan Pemerintah Daerah (%)				100.000	250.000.000.00							275.000.000.00	Dinas Koperasi, Usaha Kecil dan Menengah
2.17.01.1.07.0005		Pengadaan Mebel	Jumlah Unit Kendaraan Dinas Operasional atau Lapangan yang Disediakan (Unit)	0.00	1.00	1.00	1.00	50.000.000.00	(Kp3b Curug Kota Serang, BANTEN)	PENDAPATAN ASLI DAERAH (PAD)			Aparatur	1.00	55.000.000.00	Dinas Koperasi, Usaha Kecil dan Menengah
2.17.01.1.07.0006		Pengadaan Peralatan dan Mesin Lainnya	Jumlah Paket Mebel yang Disediakan (Paket)	0.00	1.00	1.00	1.00	50.000.000.00	(Kp3b Curug Kota Serang, BANTEN)	PENDAPATAN ASLI DAERAH (PAD)			Aparatur	1.00	55.000.000.00	Dinas Koperasi, Usaha Kecil dan Menengah
2.17.01.1.07.0010		Pengadaan Sarana dan Prasarana Gedung Kantor atau Bangunan Lainnya	Jumlah Unit Peralatan dan Mesin Lainnya yang Disediakan (Unit)	0.00	10.00	10.00	10.00	212.455.100.00	(Kp3b Curug Kota Serang, BANTEN)	PENDAPATAN ASLI DAERAH (PAD)			Aparatur	10.00	233.700.600.00	Dinas Koperasi, Usaha Kecil dan Menengah
2.17.01.1.07.0011		Pengadaan Sarana dan Prasarana Pendukung Gedung Kantor atau Bangunan Lainnya	Jumlah Unit Sarana dan Prasarana Gedung Kantor atau Bangunan Lainnya yang Disediakan (Unit)	0.00	3.00	3.00	3.00	212.455.100.00	(Kp3b Curug Kota Serang, BANTEN)	PENDAPATAN ASLI DAERAH (PAD)			Aparatur	3.00	233.700.600.00	Dinas Koperasi, Usaha Kecil dan Menengah
2.17.01.1.08		Penyediaan Jasa Penunjang Urusan Pemerintahan Daerah	Jumlah Unit Sarana dan Prasarana Pendukung Gedung Kantor atau Bangunan Lainnya yang Disediakan (Unit)	0.00	3.00	3.00	3.00	3.148.735.639.00				Meningkatkan Kualitas Reformasi Birokrasi dan Tata Kelola Pemerintahan	Aparatur	3.00	3.463.609.100.00	Dinas Koperasi, Usaha Kecil dan Menengah

NO	KODE	URUSAN/BIDANG URUSAN/PROGRAM/KEGIATAN/ SUB KEGIATAN	INDIKATOR PROGRAM/KEGIATAN/SUB KEGIATAN	Target Akhir Periode RPJMD	REALISASI CAPAIAN RKPD TAHUN 2022	PRAKIRAAN CAPAIAN TARGET RKPD TAHUN 2023	CAPAIAN KINERJA DAN KERANGKA PENDANAAN						PRAKIRAAN MAJU RENCANA TAHUN 2025		PERANGKAT DAERAH PENANGGUNG JAWAB	
							TARGET 2024	PAGU INDIKATIF (Rp)	LOKASI	SUMBER DANA	NASIONAL	DAERAH	KELOMPOK SASARAN	TARGET		PAGU INDIKATIF (Rp)
1	2	3	4	5	6	7	8	9	10	11	12	13	14	15	16	17
	2.17.01.1.08.0001	Penyediaan Jasa Surat Menyurat	Persentase Ketercapaian Kegiatan Penyediaan Jasa Penunjang Urusan Pemerintahan Daerah (%)			100.000		1.496.639,00	(Kp3b Curug Kota Serang, BANTEN)	PENDAPATAN ASLI DAERAH (PAD)			Aparatur	12.00	1.646.300,00	Dinas Koperasi, Usaha Kecil dan Menengah
	2.17.01.1.08.0002	Penyediaan Jasa Komunikasi, Sumber Daya, Air dan Listrik	Jumlah Laporan Penyediaan Jasa Surat Menyurat (Laporan)	5.00	12.00	12.00	12.00	566.953.200,00	(Kp3b Curug Kota Serang, BANTEN)	PENDAPATAN ASLI DAERAH (PAD)			Aparatur	12.00	623.648.500,00	Dinas Koperasi, Usaha Kecil dan Menengah
	2.17.01.1.08.0003	Penyediaan Jasa Peralatan dan Perlengkapan Kantor	Jumlah Laporan Penyediaan Jasa Komunikasi, Sumber Daya, Air dan Listrik yang Disediakan (Laporan)	2.00	12.00	12.00	12.00	2.245.200,00	(Kp3b Curug Kota Serang, BANTEN)	PENDAPATAN ASLI DAERAH (PAD)			Aparatur	12.00	2.469.700,00	Dinas Koperasi, Usaha Kecil dan Menengah
	2.17.01.1.08.0004	Penyediaan Jasa Pelayanan Umum Kantor	Jumlah Laporan Penyediaan Jasa Peralatan dan Perlengkapan Kantor yang Disediakan (Laporan)	2.00	12.00	12.00	12.00	2.578.040.600,00	(Kp3b Curug Kota Serang, BANTEN)	PENDAPATAN ASLI DAERAH (PAD)			Aparatur	12.00	2.895.844.600,00	Dinas Koperasi, Usaha Kecil dan Menengah
	2.17.01.1.09	Pemeliharaan Barang Milik Daerah Penunjang Urusan Pemerintahan Daerah	Persentase Ketercapaian Kegiatan Pemeliharaan Barang Milik Daerah Penunjang Urusan Pemerintahan Daerah (%)			100.000		987.719.800,00				Meningkatkan Kualitas Reformasi Birokrasi dan Tata Kelola Pemerintahan			1.086.491.700,00	Dinas Koperasi, Usaha Kecil dan Menengah
	2.17.01.1.09.0001	Penyediaan Jasa Pemeliharaan, Biaya Pemeliharaan dan Pajak Kendaraan Perorangan Dinas atau Kendaraan Dinas Jabatan	Jumlah Kendaraan Perorangan Dinas atau Kendaraan Dinas Jabatan yang Dipelihara dan Dibayarkan Pajaknya (Unit)	2.00	8.00	8.00	8.00	253.889.800,00	(Kp3b Curug Kota Serang, BANTEN)	PENDAPATAN ASLI DAERAH (PAD)			Aparatur	8.00	279.278.700,00	Dinas Koperasi, Usaha Kecil dan Menengah
	2.17.01.1.09.0002	Penyediaan Jasa Pemeliharaan, Biaya Pemeliharaan, Pajak dan Perizinan Kendaraan Dinas Operasional atau Lapangan	Jumlah Kendaraan Dinas Operasional atau Lapangan yang Dipelihara dan Dibayarkan Pajak dan Periznannya (Unit)	0.00	17.00	17.00	17.00	362.740.000,00	(Kp3b Curug Kota Serang, BANTEN)	PENDAPATAN ASLI DAERAH (PAD)			Aparatur	17.00	399.014.000,00	Dinas Koperasi, Usaha Kecil dan Menengah

NO	KODE	URUSAN/BIDANG URUSAN/PROGRAM/KEGIATAN/ SUB KEGIATAN	INDIKATOR PROGRAM/KEGIATAN/SUB KEGIATAN	Target Akhir Periode RPJMD	REALISASI CAPAIAN RKPD TAHUN 2022	PRAKIRAAN CAPAIAN TARGET RKPD TAHUN 2023	CAPAIAN KINERJA DAN KERANGKA PENDANAAN						PRAKIRAAN MAJU RENCANA TAHUN 2025		PERANGKAT DAERAH PENANGGUNG JAWAB	
							TARGET 2024	PAGU INDIKATIF (Rp)	LOKASI	SUMBER DANA	NASIONAL	DAERAH	KELOMPOK SASARAN	TARGET		PAGU INDIKATIF (Rp)
1	2.17.01.1.09.0006	Pemeliharaan Peralatan dan Mesin Lainnya	Jumlah Peralatan dan Mesin Lainnya yang Dipelihara (Unit)	5	113.00	113.00	8	48.680.000,00	10	11	12	13	14	15	16	17
	2.17.01.1.09.0009	Pemeliharaan/Rehabilitasi Gedung Kantor dan Bangunan Lainnya	Jumlah Gedung Kantor dan Bangunan Lainnya yang Dipelihara/Direhabilitasi (Unit)		0.00	1.00	1.00	20.660.000,00	(Kp3b Curug Kota Serang, BANTEN)	PENDAPATAN ASLI DAERAH (PAD)			Aparatur	113.00	22.726.000,00	Dinas Koperasi, Usaha Kecil dan Menengah
	2.17.01.1.09.0010	Pemeliharaan/Rehabilitasi Sarana dan Prasarana Gedung Kantor atau Bangunan Lainnya	Jumlah Sarana dan Prasarana Gedung Kantor atau Bangunan Lainnya yang Dipelihara/Direhabilitasi (Unit)		3.00	3.00	3.00	281.750.000,00	(Kp3b Curug Kota Serang, BANTEN)	PENDAPATAN ASLI DAERAH (PAD)			Aparatur	3.00	309.925.000,00	Dinas Koperasi, Usaha Kecil dan Menengah
	2.17.01.1.09.0011	Pemeliharaan/Rehabilitasi Sarana dan Prasarana Pendukung Gedung Kantor atau Bangunan Lainnya	Jumlah Sarana dan Prasarana Pendukung Gedung Kantor atau Bangunan Lainnya yang Dipelihara/Direhabilitasi (Unit)		0.00	1.00	1.00	20.000.000,00	(Kp3b Curug Kota Serang, BANTEN)	PENDAPATAN ASLI DAERAH (PAD)			Aparatur	1.00	22.000.000,00	Dinas Koperasi, Usaha Kecil dan Menengah
2.	2.17.03	PROGRAM PENGAWASAN DAN PEMERIKSAAN KOPERASI	Persentase Koperasi Aktif (%)				25.000	1.982.264.200,00							2.180.490.600,00	Dinas Koperasi, Usaha Kecil dan Menengah
	2.17.03.1.01	Pemeriksaan dan Pengawasan Koperasi yang Wilayah Keanggotaannya Lintas Daerah Kabupaten/Kota dalam 1 (satu) Daerah Provinsi	Jumlah Koperasi yang Meningkatkan Akuntabilitas, Kepercayaan, Kepatuhan, Kesinambungan, dan Terbentuknya Koperasi yang Kuat, Sehat, Mandiri, Tangguh, serta Akuntabel (Unit)				400.000	1.702.607.200,00							1.872.867.900,00	Dinas Koperasi, Usaha Kecil dan Menengah
	2.17.03.1.01.0003	Penguatan Tata Kelola Kelembagaan Koperasi	Jumlah Koperasi yang Dilakukan Penguatan Tata Kelola Kelembagaan Koperasi (Unit Usaha)		0.00	0.00	400.00	1.702.607.200,00	(Kab / Kota Se Provinsi Banten, BANTEN)	PENDAPATAN ASLI DAERAH (PAD)	Memperkuat Ketahanan Ekonomi untuk Pertumbuhan yang Berkualitas dan Berkeadilan		Koperasi	400.00	1.872.867.900,00	Dinas Koperasi, Usaha Kecil dan Menengah

NO	KODE	URUSAN/BIDANG URUSAN/PROGRAM/KEGIATAN/ SUB KEGIATAN	INDIKATOR PROGRAM/KEGIATAN/SUB KEGIATAN	Target Akhir Periode RPJMD	REALISASI CAPAIAN RKPD TAHUN 2022	PRAKIRAAN CAPAIAN TARGET RKPD TAHUN 2023	CAPAIAN KINERJA DAN KERANGKA PENDANAAN						KELOMPOK SASARAN	PRAKIRAAN MAJU RENCANA TAHUN 2025		PERANGKAT DAERAH PENANGGUNG JAWAB
							TARGET 2024	PAGU INDIKATIF (Rp)	LOKASI	SUMBER DANA	PRIORITAS NASIONAL	PRIORITAS DAERAH		TARGET	PAGU INDIKATIF (Rp)	
1	2	2.17.03.1.02	4	5	6	7	8	9	10	11	12	13	14	15	16	17
		Pemeriksaan dan Pengawasan Koperasi Simpan Pinjam/Unit Simpan Pinjam Koperasi yang Wilayah Keanggotaannya Lintas Daerah Kabupaten/Kota dalam 1 (satu) Daerah Provinsi	Jumlah Pemeriksaan dan Pengawasan Koperasi (Unit)				400.000	279.657.000,00				Meningkatkan Pemerataan Pembangunan dan Kualitas Pertumbuhan Ekonomi			307.622.700,00	Dinas Koperasi, Usaha Kecil dan Menengah
		2.17.03.1.02.0002			5,00	400,00	400,00	279.657.000,00	(Kab / Kota Se Provinsi Banten, BANTEN)	PENDAPATAN ASLI DAERAH (PAD)	Memperkuat Ketahanan Ekonomi untuk Pertumbuhan yang Berkualitas dan Berkeadilan		Koperasi	400,00	307.622.700,00	Dinas Koperasi, Usaha Kecil dan Menengah
3.	2.17.05	PROGRAM PENDIDIKAN DAN LATIHAN PERKOPERASIAN	Jumlah Koperasi yang Telah Dilakukan Pemeriksaan dan Pengawasan (Unit Usaha)				100.000	200.000.000,00				Meningkatkan Pemerataan Pembangunan dan Kualitas Pertumbuhan Ekonomi			200.000.000,00	Dinas Koperasi, Usaha Kecil dan Menengah
		Pendidikan dan Latihan Perkoperasian bagi Koperasi yang Wilayah Lintas Daerah Kabupaten/Kota dalam 1 (satu) Daerah Provinsi	Persentase peningkatan Diklat SDM perkoperasian (%)				400.000	200.000.000,00				Meningkatkan Pemerataan Pembangunan dan Kualitas Pertumbuhan Ekonomi			200.000.000,00	Dinas Koperasi, Usaha Kecil dan Menengah
		2.17.05.1.01.0001	Jumlah Koperasi yang mendapatkan Diklat SDM Perkoperasian (Orang)				400.000	200.000.000,00			Memperkuat Ketahanan Ekonomi untuk Pertumbuhan yang Berkualitas dan Berkeadilan		Koperasi	400,00	200.000.000,00	Dinas Koperasi, Usaha Kecil dan Menengah
		Peningkatan Pemahaman dan Pengetahuan Perkoperasian serta Kapasitas dan Kompetensi SDM Koperasi	Jumlah SDM yang Memahami Pengetahuan Perkoperasian (Orang)		0,00	400,00	25.000	752.643.200,00	(Kab / Kota Se Provinsi Banten, BANTEN)	PENDAPATAN ASLI DAERAH (PAD)					827.907.500,00	Dinas Koperasi, Usaha Kecil dan Menengah
4.	2.17.06	PROGRAM PEMBERDAYAAN DAN PERLINDUNGAN KOPERASI	Persentase Koperasi Yang mendapatkan kemudahan Akses (Kemitraan, pasar, rental pasok perbankan dan non perbakan) (%)				25.000	752.643.200,00				Meningkatkan Pemerataan Pembangunan dan Kualitas Pertumbuhan Ekonomi			827.907.500,00	Dinas Koperasi, Usaha Kecil dan Menengah
		Pemberdayaan dan Perlindungan Koperasi yang Keanggotaannya Lintas Daerah Kabupaten/Kota dalam 1 (satu) Daerah Provinsi					752.643.200,00								827.907.500,00	Dinas Koperasi, Usaha Kecil dan Menengah

NO	KODE	URUSAN/BIDANG URUSAN/PROGRAM/KEGIATAN/ SUB KEGIATAN	INDIKATOR PROGRAM/KEGIATAN/SUB KEGIATAN	Target Akhir Periode RPJMD	REALISASI CAPAIAN RKPD TAHUN 2022	PRAKIRAAN CAPAIAN TARGET RKPD TAHUN 2023	CAPAIAN KINERJA DAN KERANGKA PENDANAAN						KELOMPOK SASARAN	PRAKIRAAN MAJU RENCANA TAHUN 2025		PERANGKAT DAERAH PENANGGUNG JAWAB
							TARGET 2024	PAGU INDIKATIF (Rp)	LOKASI	SUMBER DANA	NASIONAL	PRIORITAS DAERAH		TARGET	PAGU INDIKATIF (Rp)	
1	2			5	6	7	8	9	10	11	12	13	14	15	16	17
	2.17.06.1.01.0002	Peningkatan Produktivitas, Nilai Tambah, Akses Pasar, Akses Pembiayaan, Penguatan Kelembagaan, Penataan Manajemen, Standarisasi, dan Restrukturisasi Usaha	Jumlah Koperasi yang mendapatkan Akses (Kemitraan, pasar, rantai pasok perbankan dan non perbankan) (Unit)				400.000	200.000.000,00	(Kab / Kota Se Provinsi Banten, BANTEN)	PENDAPATAN ASLI DAERAH (PAD)	Memperkuat Ketahanan Ekonomi untuk Pertumbuhan yang Berkualitas dan Berkeadilan					Dinas Koperasi, Usaha Kecil dan Menengah
	2.17.06.1.01.0003	Penumbuhan Kesadaran Keluarga dalam Peningkatan Taraf Hidup Keluarga Melalui Kehidupan Berkoperasi dan Pengembangan Ekonomi Lainnya	Jumlah Unit Usaha yang Produktif, Bermilai Tambah, Memiliki Akses Pasar, Akses Pembiayaan, Penguatan Kelembagaan, Penataan Manajemen, Standarisasi, dan Restrukturisasi Usaha (Unit Usaha)		254.00	400.00	400.00	78.949.200,00	(Kab / Kota Se Provinsi Banten, BANTEN)	PENDAPATAN ASLI DAERAH (PAD)	Memperkuat Stabilitas Polhukhankam dan Transformasi Pelayanan Publik			400.00		Dinas Koperasi, Usaha Kecil dan Menengah
	2.17.06.1.01.0004	Pembinaan dan Pendampingan Bagi Keluarga dan Kelompok Masyarakat yang Akan Membentuk Koperasi Dalam Pengembangan Ekonomi	Jumlah Keluarga yang Mengikuti Penumbuhan Kesadaran Keluarga dalam Peningkatan Taraf Hidup Keluarga Melalui Kehidupan Berkoperasi dan Pengembangan Ekonomi Lainnya (Keluarga)		0.00	400.00	400.00	78.949.000,00	(Kab / Kota Se Provinsi Banten, BANTEN)	PENDAPATAN ASLI DAERAH (PAD)	Memperkuat Ketahanan Ekonomi untuk Pertumbuhan yang Berkualitas dan Berkeadilan			400.00		Dinas Koperasi, Usaha Kecil dan Menengah
	2.17.06.1.01.0005	Pemulihan Usaha Koperasi yang Keanggotaannya Lintas Daerah Kabupaten/Kota dalam 1 (satu) Daerah Provinsi	Pembinaan dan/atau Pendampingan yang dilaksanakan (Kelompok Masyarakat)		0.00	0.00	400.00	78.949.000,00	(Kab / Kota Se Provinsi Banten, BANTEN)	PENDAPATAN ASLI DAERAH (PAD)	Memperkuat Ketahanan Ekonomi untuk Pertumbuhan yang Berkualitas dan Berkeadilan			400.00		Dinas Koperasi, Usaha Kecil dan Menengah
	2.17.06.1.01.0006	Fasilitasi Kemitraan Koperasi yang Keanggotaannya Lintas Daerah Kabupaten/Kota dalam 1 (satu) Daerah Provinsi	Jumlah Koperasi yang Dipulihkan Usahanya (Unit Usaha)		0.00	0.00	400.00	78.949.000,00	(Kab / Kota Se Provinsi Banten, BANTEN)	PENDAPATAN ASLI DAERAH (PAD)	Memperkuat Ketahanan Ekonomi untuk Pertumbuhan yang Berkualitas dan Berkeadilan			400.00		Dinas Koperasi, Usaha Kecil dan Menengah
	2.17.06.1.01.0007	Fasilitasi Pelaporan Koperasi yang Keanggotaannya Lintas Daerah Kabupaten/Kota dalam 1 (satu) Daerah Provinsi	Jumlah Koperasi yang Difasilitasi Kemitraannya (Unit Usaha)		0.00	0.00	400.00	78.949.000,00	(Kab / Kota Se Provinsi Banten, BANTEN)	PENDAPATAN ASLI DAERAH (PAD)	Memperkuat Ketahanan Ekonomi untuk Pertumbuhan yang Berkualitas dan Berkeadilan			400.00		Dinas Koperasi, Usaha Kecil dan Menengah

NO	KODE	URUSAN/BIDANG URUSAN/PROGRAM/KEGIATAN/ SUB KEGIATAN	INDIKATOR PROGRAM/KEGIATAN/SUB KEGIATAN	Target Akhir Periode RPJMD	REALISASI CAPAIAN RKPD TAHUN 2022	PRAKIRAAN CAPAIAN TARGET RKPD TAHUN 2023	CAPAIAN KINERJA DAN KERANGKA PENDANAAN						KELOMPOK SASARAN	PRAKIRAAN MAJU RENCANA TAHUN 2025		PERANGKAT DAERAH PENANGGUNG JAWAB
							TARGET 2024	PAGU INDIKATIF (Rp)	LOKASI	SUMBER DANA	NASIONAL	PRIORITAS DAERAH		TARGET	PAGU INDIKATIF (Rp)	
1	2	3	4	5	6	7	8	9	10	11	12	13	14	15	16	17
	2.17.06.1.01.0008	Fasilitasi Akses Permodalan Koperasi yang Keanggotaannya Lintas Daerah Kabupaten/Kota dalam 1 (satu) Daerah Provinsi	Jumlah Koperasi yang Difasilitasi Pelaporannya (Unit Usaha)	0.00	0.00	400.00	78.949.000.00	(Kab / Kota Se Provinsi Banten, BANTEN)	PENDAPATAN ASLI DAERAH (PAD)	Memperkuat Ketahanan Ekonomi untuk Pertumbuhan yang Berkualitas dan Berkeadilan			Koperasi	400.00	86.843.900.00	Dinas Koperasi, Usaha Kecil dan Menengah
	2.17.06.1.01.0009	Pemberdayaan Koperasi dengan Keanggotaan Lintas Daerah Kabupaten/Kota dalam 1 (satu) Daerah Provinsi	Jumlah Koperasi yang Difasilitasi Permodalannya (Unit Usaha)	0.00	0.00	400.00	78.949.000.00	(Kab / Kota Se Provinsi Banten, BANTEN)	PENDAPATAN ASLI DAERAH (PAD)	Memperkuat Ketahanan Ekonomi untuk Pertumbuhan yang Berkualitas dan Berkeadilan			Koperasi	400.00	86.843.900.00	Dinas Koperasi, Usaha Kecil dan Menengah
5.	2.17.07	PROGRAM Pemberdayaan USAHA MENENGAH, USAHA KECIL, DAN USAHA MIKRO (UMKM)	Koperasi dengan Keanggotaan Lintas Daerah Kabupaten/Kota dalam 1 (satu) Daerah Provinsi yang difasilitasi (Unit Usaha)			5.000	1.898.985.500.00	(BANTEN)	PENDAPATAN ASLI DAERAH (PAD)						2.088.884.000,00	Dinas Koperasi, Usaha Kecil dan Menengah
	2.17.07.1.01	Pemberdayaan Usaha Kecil yang dilakukan Melalui Pendataan, Kemitraan, Kemudahan Perijinan, Penguatan Kelembagaan dan Koordinasi Dengan Para Pemangku Kepentingan	Persentase Usaha Kecil yang onsethnya meningkat (%)			457.000	1.898.985.500.00					Meningkatkan Pemerataan Pembangunan dan Kualitas Pertumbuhan Ekonomi			2.088.884.000,00	Dinas Koperasi, Usaha Kecil dan Menengah
	2.17.07.1.01.0001	Menumbuhkembangkan UMKM untuk Mandiri Sehingga dapat Meningkatkan Penciptaan Lapangan Kerja, Pemerataan Pendapatan, Pertumbuhan Ekonomi, dan Penguatan Kemiskinan	Jumlah Pemberdayaan Usaha Kecil (Unit)			457.00	59.000.000.00	(Kab / Kota Se Provinsi Banten, BANTEN)	PENDAPATAN ASLI DAERAH (PAD)	Memperkuat Ketahanan Ekonomi untuk Pertumbuhan yang Berkualitas dan Berkeadilan			Usaha Kecil		64.900.000,00	Dinas Koperasi, Usaha Kecil dan Menengah
	2.17.07.1.01.0002	Peningkatan Pemahaman dan Pengetahuan UMKM serta Kapasitas dan Kompetensi SDM UMKM dan Kewirausahaan	Jumlah Unit Usaha UMKM yang Tangguh dan Mandiri Sehingga dapat Meningkatkan Penciptaan Lapangan Kerja, Pemerataan Pendapatan, Pertumbuhan Ekonomi, dan Penguatan Kemiskinan (Unit Usaha)			457.00	1.249.985.500.00	(Kab / Kota Se Provinsi Banten, BANTEN)	PENDAPATAN ASLI DAERAH (PAD)	Memperkuat Ketahanan Ekonomi untuk Pertumbuhan yang Berkualitas dan Berkeadilan					1.374.984.000,00	Dinas Koperasi, Usaha Kecil dan Menengah
			Jumlah SDM yang Memahami Pengetahuan UKM dan Kewirausahaan (Orang)		0.00	457.00		(Kab / Kota Se Provinsi Banten, BANTEN)	PENDAPATAN ASLI DAERAH (PAD)				Usaha Kecil	457.00		

NO	KODE	URUSAN/BIDANG URUSAN/PROGRAM/KEGIATAN/ SUB KEGIATAN	INDIKATOR PROGRAM/KEGIATAN/SUB KEGIATAN	Target Akhir Periode RPJMD	REALISASI CAPAIAN RKPD TAHUN 2022	PRAKIRAAN CAPAIAN TARGET RKPD TAHUN 2023	CAPAIAN KINERJA DAN KERANGKA PENDANAAN							KELompok Sasaran	PRAKIRAAN MAJU RENCANA TAHUN 2025		PERANGKAT DAERAH PENANGGUNG JAWAB
							TARGET 2024	PAGU INDIKATIF (Rp)	LOKASI	SUMBER DANA	NASIONAL	PRIORITAS DAERAH	TARGET		PAGU INDIKATIF (Rp)		
1	2	2.17.07.1.01.0003	Pemulihan Usaha-Usaha Kecil					8	59.000.000.000	10	11	12	13	14	15	16	17
			Jumlah Usaha Kecil yang Terfasilitasi (Unit Usaha)	0.00	0.00	0.00		100.00	59.000.000.000	(Kab / Kota Se Provinsi Banten, BANTEN)	PENDAPATAN ASLI DAERAH (PAD)	Memperkuat Ketahanan Ekonomi untuk Pertumbuhan yang Berkualitas dan Berkeadilan	Usaha Kecil	100.00	64.900.000.000	Dinas Koperasi, Usaha Kecil dan Menengah	
		2.17.07.1.01.0004	Fasilitasi Pengadaan Barang/Jasa Pemerintah						59.000.000.000			Memperkuat Ketahanan Ekonomi untuk Pertumbuhan yang Berkualitas dan Berkeadilan			64.900.000.000	Dinas Koperasi, Usaha Kecil dan Menengah	
		2.17.07.1.01.0005	Penyusunan Basis Data Usaha Kecil					100.00	59.000.000.000	(Kab / Kota Se Provinsi Banten, BANTEN)	PENDAPATAN ASLI DAERAH (PAD)	Memperkuat Ketahanan Ekonomi untuk Pertumbuhan yang Berkualitas dan Berkeadilan	Usaha Kecil	100.00	64.900.000.000	Dinas Koperasi, Usaha Kecil dan Menengah	
		2.17.07.1.01.0006	Peningkatan Pemahaman dan Pengetahuan UMKM serta Kapasitas dan Kompetensi SDM UMKM dan Kewirausahaan melalui Pendidikan dan Pelatihan					457.00	59.000.000.000	(Kab / Kota Se Provinsi Banten, BANTEN)	PENDAPATAN ASLI DAERAH (PAD)	Memperkuat Ketahanan Ekonomi untuk Pertumbuhan yang Berkualitas dan Berkeadilan	Usaha Kecil	457.00	64.900.000.000	Dinas Koperasi, Usaha Kecil dan Menengah	
		2.17.07.1.01.0007	Pelatihan dan Pendampingan Pemanfaatan Sistem Aplikasi Pembukuan/Pencatatan Keuangan Usaha Mikro dan Usaha Kecil					100.00	59.000.000.000	(Kab / Kota Se Provinsi Banten, BANTEN)	PENDAPATAN ASLI DAERAH (PAD)	Memperkuat Ketahanan Ekonomi untuk Pertumbuhan yang Berkualitas dan Berkeadilan	Usaha Kecil	100.00	64.900.000.000	Dinas Koperasi, Usaha Kecil dan Menengah	
		2.17.07.1.01.0008	Pendampingan dan Bantuan Hukum bagi Usaha Kecil					100.00	59.000.000.000	(Kab / Kota Se Provinsi Banten, BANTEN)	PENDAPATAN ASLI DAERAH (PAD)	Memperkuat Ketahanan Ekonomi untuk Pertumbuhan yang Berkualitas dan Berkeadilan	Usaha Kecil	100.00	64.900.000.000	Dinas Koperasi, Usaha Kecil dan Menengah	
		2.17.07.1.01.0009	Penyediaan Tempat Promosi dan Pengembangan Usaha Kecil pada Infrastruktur Publik					100.00	59.000.000.000	(Kab / Kota Se Provinsi Banten, BANTEN)	PENDAPATAN ASLI DAERAH (PAD)	Memperkuat Ketahanan Ekonomi untuk Pertumbuhan yang Berkualitas dan Berkeadilan	Usaha Kecil	100.00	64.900.000.000	Dinas Koperasi, Usaha Kecil dan Menengah	

NO	KODE	URUSAN/BIDANG URUSAN/PROGRAM/KEGIATAN/ SUB KEGIATAN	INDIKATOR PROGRAM/KEGIATAN/SUB KEGIATAN	Target Akhir Periode RPJMD	REALISASI CAPAIAN RKPD TAHUN 2022	PRAKIRAAN CAPAIAN TARGET RKPD TAHUN 2023	CAPAIAN KINERJA DAN KERANGKA PENDANAAN						KELOMPOK SASARAN	PRAKIRAAN MAJU RENCANA TAHUN 2025		PERANGKAT DAERAH PENANGGUNG JAWAB
							TARGET 2024	PAGU INDIKATIF (Rp)	LOKASI	SUMBER DANA	NASIONAL	PRIORITAS DAERAH		TARGET	PAGU INDIKATIF (Rp)	
1	2	3	4	5	6	7	8	9	10	11	12	13	14	15	16	17
	2.17.07.1.01.0010	Fasilitasi Hak Kekayaan Intelektual Usaha Kecil	Jumlah Usaha Kecil yang terfasilitasi (Unit Usaha)	0.00	0.00	20.00	59.000.000.00	(Kab / Kota Se Provinsi Banten, BANTEN)	PENDAPATAN ASLI DAERAH (PAD)	Memperkuat Ketahanan Ekonomi untuk Pertumbuhan yang Berkualitas dan Berkeadilan	20.00	64.900.000.00	Usaha Kecil		Dinas Koperasi, Usaha Kecil dan Menengah	
	2.17.07.1.01.0011	Fasilitasi Sertifikasi dan Standardisasi Usaha	Jumlah Usaha Kecil yang terfasilitasi (Unit Usaha)	0.00	0.00	100.00	59.000.000.00	(Kab / Kota Se Provinsi Banten, BANTEN)	PENDAPATAN ASLI DAERAH (PAD)	Memperkuat Ketahanan Ekonomi untuk Pertumbuhan yang Berkualitas dan Berkeadilan	100.00	64.900.000.00	Usaha Kecil		Dinas Koperasi, Usaha Kecil dan Menengah	
	2.17.07.1.01.0012	Perizinan Barusaha bagi Usaha Kecil	Jumlah Usaha Kecil yang terfasilitasi (Unit Usaha)	0.00	0.00	100.00	59.000.000.00	(Kab / Kota Se Provinsi Banten, BANTEN)	PENDAPATAN ASLI DAERAH (PAD)	Memperkuat Ketahanan Ekonomi untuk Pertumbuhan yang Berkualitas dan Berkeadilan	100.00	64.900.000.00	Usaha Kecil		Dinas Koperasi, Usaha Kecil dan Menengah	
6.	2.17.08	PROGRAM PENGEMBANGAN UMKM	Persentase usaha kecil yang memperoleh kemudahan akses (Kemitraan, pasar, rantai pasok perbankan dan non perbankan) (%)	25.000		1.803.643.406,00						Meningkatkan Pemerataan Pembangunan dan Kualitas Pertumbuhan Ekonomi		1.984.007.700,00	Dinas Koperasi, Usaha Kecil dan Menengah	
	2.17.08.1.01	Pengembangan Usaha Kecil dengan Orientasi Peningkatan Skala Usaha Menjadi Usaha Menengah	Jumlah pengembangan Usaha Kecil yang berorientasi ke usaha menengah (Unit)	457.000		1.803.643.406,00						Meningkatkan Pemerataan Pembangunan dan Kualitas Pertumbuhan Ekonomi		1.984.007.700,00	Dinas Koperasi, Usaha Kecil dan Menengah	
	2.17.08.1.01.0001	Produksi dan Pengolahan, Pemasaran, Sumber Daya Manusia, serta Desain dan teknologi	Jumlah Unit Usaha UMKM yang Mendapatkan Fasilitas Produksi dan Pengolahan, Pemasaran, Sumber Daya Manusia, Serta Desain dan Teknologi (Unit Usaha)	18.00	457.00	457.00	103.643.406.00	(Kab / Kota Se Provinsi Banten, BANTEN)	PENDAPATAN ASLI DAERAH (PAD)	Memperkuat Infrastruktur untuk Mendukung Pengembangan Ekonomi dan Pelayanan Dasar	457.00	114.007.700,00	Usaha Kecil	457.00	Dinas Koperasi, Usaha Kecil dan Menengah	

NO	KODE	URUSAN/BIDANG URUSAN/PROGRAM/KEGIATAN/ SUB KEGIATAN	INDIKATOR PROGRAM/KEGIATAN/SUB KEGIATAN	Target Akhir Periode RPJMD	REALISASI CAPAIAN RKPD TAHUN 2022	PRAKIRAAN CAPAIAN TARGET RKPD TAHUN 2023	CAPAIAN KINERJA DAN KERANGKA PENDANAAN						KELOMPOK SASARAN	PRAKIRAAN MAJU RENCANA TAHUN 2025		PERANGKAT DAERAH PENANGGUNG JAWAB
							TARGET 2024	PAGU INDIKATIF (Rp)	LOKASI	SUMBER DANA	NASIONAL	PRIORITAS DAERAH		TARGET	PAGU INDIKATIF (Rp)	
1	2	2.17.08.1.01.0002	Peningkatan Pemahaman dan Pengetahuan Literasi Hukum dan Bantuan Penyelesaian Perkara bagi Pelaku UMKM	5	0.00	457.00	50.000.000.00	(Kab / Kota Se Provinsi Banten, BANTEN)	PENDAPATAN ASLI DAERAH (PAD)	Memperkuat Ketahanan Ekonomi untuk Pertumbuhan yang Berkualitas dan Berkeadilan	12	13	14	15	16	Dinas Koperasi, Usaha Kecil dan Menengah
		2.17.08.1.01.0003	Pengembangan Usaha Kecil				50.000.000.00	(Kab / Kota Se Provinsi Banten, BANTEN)	PENDAPATAN ASLI DAERAH (PAD)	Memperkuat Ketahanan Ekonomi untuk Pertumbuhan yang Berkualitas dan Berkeadilan			Usaha Kecil	457.00	55.000.000.00	Dinas Koperasi, Usaha Kecil dan Menengah
		2.17.08.1.01.0004	Fasilitasi Pengembangan Inkubasi Secara Terpadu dan Berjenjang		0.00	100.00	1.500.000.000.00	(Kab / Kota Se Provinsi Banten, BANTEN)	PENDAPATAN ASLI DAERAH (PAD)	Memperkuat Ketahanan Ekonomi untuk Pertumbuhan yang Berkualitas dan Berkeadilan			Usaha Kecil	100.00	1.650.000.000.00	Dinas Koperasi, Usaha Kecil dan Menengah
		2.17.08.1.01.0005	Penumbuhan dan Pengembangan Kewirausahaan		0.00	1.00	50.000.000.00	(Kab / Kota Se Provinsi Banten, BANTEN)	PENDAPATAN ASLI DAERAH (PAD)	Memperkuat Ketahanan Ekonomi untuk Pertumbuhan yang Berkualitas dan Berkeadilan			Usaha Kecil	1.00	55.000.000.00	Dinas Koperasi, Usaha Kecil dan Menengah
		2.17.08.1.01.0006	Fasilitasi Inkubator Usaha Kecil		0.00	100.00	50.000.000.00	(Kab / Kota Se Provinsi Banten, BANTEN)	PENDAPATAN ASLI DAERAH (PAD)	Memperkuat Ketahanan Ekonomi untuk Pertumbuhan yang Berkualitas dan Berkeadilan			Usaha Kecil	100.00	55.000.000.00	Dinas Koperasi, Usaha Kecil dan Menengah
							24.604.407.100.00								25.723.850.000.00	
1.	2.18.01	URUSAN PEMERINTAHAN BIDANG PENANAMAN MODAL PROGRAM PENUNJANG URUSAN PEMERINTAHAN DAERAH PROVINSI	Persentase Ketercapaian dari Seluruh Kegiatan pada Program Penunjang Urusan Pemerintahan Daerah Provinsi (%)				21.615.661.000.00	(Kab / Kota Se Provinsi Banten, BANTEN)	PENDAPATAN ASLI DAERAH (PAD)	Meningkatkan Kualitas Reformasi Birokrasi dan Tata Kelola Pemerintahan					22.724.553.000.00	Dinas Penanaman Modal dan Pelayanan Terpadu Satu Pintu

NO	KODE	URUSAN/BIDANG URUSAN/PROGRAM/KEGIATAN/ SUB KEGIATAN	INDIKATOR PROGRAM/KEGIATAN/SUB KEGIATAN	Target Akhir Periode RPJMD	REALISASI CAPAIAN RKPD TAHUN 2022	PRAKIRAAN CAPAIAN TARGET RKPD TAHUN 2023	CAPAIAN KINERJA DAN KERANGKA PENDANAAN						KELOMPOK SASARAN	PRAKIRAAN MAJU RENCANA TAHUN 2025		PERANGKAT DAERAH PENANGGUNG JAWAB
							TARGET 2024	PAGU INDIKATIF (Rp)	LOKASI	SUMBER DANA	NASIONAL	DAERAH		TARGET	PAGU INDIKATIF (Rp)	
1	2	3	4	5	6	7	8	9	10	11	12	13	14	15	16	17
2.18.01.1.01	2.18.01.1.01.0001	Perencanaan, Penganggaran, dan Evaluasi Kinerja Perangkat Daerah	Persentase Ketercapaian Kegiatan Perencanaan, Penganggaran, dan Evaluasi Kinerja Perangkat Daerah (%)	0.000	1.133.000.000,00	Meningkatkan Kualitas Reformasi Birokrasi dan Tata Kelola Pemerintahan	103.000.000,00	Dinas Penanaman Modal dan Pelayanan Terpadu Satu Pintu								
	2.18.01.1.01.0001	Penyusunan Dokumen Perencanaan Perangkat Daerah	Jumlah Dokumen Perencanaan Perangkat Daerah (Dokumen)	2	60.000.000,00		2		(Kec. Curug, Kel. Sukajaya, KOTA SERANG)	PENDAPATAN ASLI DAERAH (PAD)			Aparatur DPMPPTSP Provinsi Banten	2	50.000.000,00	Dinas Penanaman Modal dan Pelayanan Terpadu Satu Pintu
	2.18.01.1.01.0002	Koordinasi dan Penyusunan Dokumen RKA- SKPD	Jumlah Dokumen RKA-SKPD dan Laporan Hasil Koordinasi Penyusunan Dokumen RKA-SKPD (Dokumen)	1	6.000.000,00		2		(Kecamatan curug, Kelurahan Sukajaya, KOTA SERANG)	PENDAPATAN ASLI DAERAH (PAD)			Aparatur DPMPPTSP Provinsi Banten	2	6.000.000,00	Dinas Penanaman Modal dan Pelayanan Terpadu Satu Pintu
	2.18.01.1.01.0003	Koordinasi dan Penyusunan Dokumen Perubahan RKA-SKPD	Jumlah Dokumen Perubahan RKA-SKPD dan Laporan Hasil Koordinasi Penyusunan Dokumen Perubahan RKA-SKPD (Dokumen)	1	6.000.000,00		2		(Kecamatan curug, Kelurahan Sukajaya, KOTA SERANG)	PENDAPATAN ASLI DAERAH (PAD)			Aparatur DPMPPTSP Provinsi Banten	2	6.000.000,00	Dinas Penanaman Modal dan Pelayanan Terpadu Satu Pintu
	2.18.01.1.01.0004	Koordinasi dan Penyusunan DPA-SKPD	Jumlah Dokumen DPA-SKPD dan Laporan Hasil Koordinasi Penyusunan Dokumen DPA-SKPD (Dokumen)	1	6.000.000,00		2		(Kecamatan Curug, Kelurahan Sukajaya (KP3B), KOTA SERANG)	PENDAPATAN ASLI DAERAH (PAD)			Aparatur DPMPPTSP Provinsi Banten	2	6.000.000,00	Dinas Penanaman Modal dan Pelayanan Terpadu Satu Pintu
	2.18.01.1.01.0005	Koordinasi dan Penyusunan Perubahan DPA- SKPD	Jumlah Dokumen Perubahan DPA-SKPD dan Laporan Hasil Koordinasi Penyusunan Dokumen Perubahan DPA-SKPD (Dokumen)	1	18.000.000,00		12		(Kecamatan curug, Kelurahan Sukajaya, KOTA SERANG)	PENDAPATAN ASLI DAERAH (PAD)			Aparatur DPMPPTSP Provinsi Banten	12	18.000.000,00	Dinas Penanaman Modal dan Pelayanan Terpadu Satu Pintu
	2.18.01.1.01.0006	Koordinasi dan Penyusunan Laporan Capaian Kinerja dan Ikhtisar Realisasi Kinerja SKPD	Jumlah Laporan Capaian Kinerja dan Ikhtisar Realisasi Kinerja SKPD dan Laporan Hasil Koordinasi Penyusunan Laporan Capaian Kinerja dan Ikhtisar Realisasi Kinerja SKPD (Laporan)	12	11.000.000,00		12		(Kecamatan curug, Kelurahan Sukajaya, KOTA SERANG)	PENDAPATAN ASLI DAERAH (PAD)			Aparatur DPMPPTSP Provinsi Banten	12	11.000.000,00	Dinas Penanaman Modal dan Pelayanan Terpadu Satu Pintu
	2.18.01.1.01.0007	Evaluasi Kinerja Perangkat Daerah														

NO	KODE	URUSAN/BIDANG URUSAN/PROGRAM/KEGIATAN/ SUB KEGIATAN	INDIKATOR PROGRAM/KEGIATAN/SUB KEGIATAN	Target Akhir Periode RPJMD	REALISASI CAPAIAN RKPD TAHUN 2022	PRAKIRAAN CAPAIAN TARGET RKPD TAHUN 2023	CAPAIAN KINERJA DAN KERANGKA PENDANAAN				KELOMPOK SASARAN		PRAKIRAAN MAJU RENCANA TAHUN 2025		PERANGKAT DAERAH PENANGGUNG JAWAB	
							TARGET 2024	PAGU INDIKATIF (Rp)	LOKASI	SUMBER DANA	NASIONAL	DAERAH	TARGET	PAGU INDIKATIF (Rp)		
1	2	3	4	5	6	7	8	9	10	11	12	13	14	15	16	17
2.18.01.1.02		Administrasi Keuangan Perangkat Daerah	Jumlah Laporan Evaluasi Kinerja Perangkat Daerah (Laporan)		3	4	4		(Kecamatan curug, Kelurahan Sukajaya, KOTA SERANG)	PENDAPATAN ASLI DAERAH (PAD)		Meningkatkan Kualitas Reformasi Birokrasi dan Tata Kelola Pemerintahan	Aparatur DPIMPTSP Provinsi Banten	5		Dinas Penanaman Modal dan Pelayanan Terpadu Satu Pintu
2.18.01.1.02.0001		Penyediaan Gaji dan Tunjangan ASN	Persentase Ketercapaian Kegiatan Administrasi Keuangan perangkat daerah (%)			100.000		17.575.000.000,00							20.040.679.000,00	Dinas Penanaman Modal dan Pelayanan Terpadu Satu Pintu
2.18.01.1.02.0002		Penyediaan Administrasi Pelaksanaan Tugas ASN	Jumlah Orang yang Menerima Gaji dan Tunjangan ASN (Orang/ Bulan)		56	57	57,00		(Kota Serang, Curug, Sukajaya, BANTEN)	PENDAPATAN ASLI DAERAH (PAD)			Aparatur DPIMPTSP Provinsi Banten	57,00	19.715.679.000,00	Dinas Penanaman Modal dan Pelayanan Terpadu Satu Pintu
2.18.01.1.02.0003		Pelaksanaan Penatausahaan dan Pengujian/Verifikasi Keuangan SKPD	Jumlah Dokumen Hasil Penyediaan Administrasi Pelaksanaan Tugas ASN (Dokumen)		12	12	12	4.000.000,00	(Kecamatan curug, Kelurahan Sukajaya, KOTA SERANG)	PENDAPATAN ASLI DAERAH (PAD)			Aparatur DPIMPTSP Provinsi Banten	12	300.000.000,00	Dinas Penanaman Modal dan Pelayanan Terpadu Satu Pintu
2.18.01.1.02.0004		Koordinasi dan Pelaksanaan Akuntansi SKPD	Jumlah Dokumen Hasil Penyediaan Administrasi Pelaksanaan Tugas ASN (Dokumen)		0	12	12	4.000.000,00	(Kecamatan curug, Kelurahan Sukajaya, KOTA SERANG)	PENDAPATAN ASLI DAERAH (PAD)			Aparatur DPIMPTSP Provinsi Banten	12	4.000.000,00	Dinas Penanaman Modal dan Pelayanan Terpadu Satu Pintu
2.18.01.1.02.0005		Koordinasi dan Penyusunan Laporan Keuangan Akhir Tahun SKPD	Jumlah Dokumen Hasil Koordinasi dan Pelaksanaan Akuntansi SKPD (Dokumen)		0,00	12	12	4.000.000,00	(Kecamatan curug, Kelurahan Sukajaya, KOTA SERANG)	PENDAPATAN ASLI DAERAH (PAD)			Aparatur DPIMPTSP Provinsi Banten	12	4.000.000,00	Dinas Penanaman Modal dan Pelayanan Terpadu Satu Pintu
2.18.01.1.02.0006		Pengelolaan dan Penyajian Bahan Tanggapan Pemeriksaan	Jumlah Laporan Keuangan Akhir Tahun SKPD dan Laporan Hasil Koordinasi Penyusunan Laporan Keuangan Akhir Tahun SKPD (Laporan)		1	1	1	4.000.000,00	(Kecamatan curug, Kelurahan Sukajaya, KOTA SERANG)	PENDAPATAN ASLI DAERAH (PAD)			Aparatur DPIMPTSP Provinsi Banten	1	4.000.000,00	Dinas Penanaman Modal dan Pelayanan Terpadu Satu Pintu
2.18.01.1.02.0007		Koordinasi dan Penyusunan Laporan Keuangan Bulanan/ Triwulanan/Semesteran SKPD	Jumlah Dokumen Bahan Tanggapan Pemeriksaan dan Tindak Lanjut (Dokumen)		2	1	1	5.000.000,00	(Kecamatan curug, Kelurahan Sukajaya, KOTA SERANG)	PENDAPATAN ASLI DAERAH (PAD)			Aparatur DPIMPTSP Provinsi Banten	1	5.000.000,00	Dinas Penanaman Modal dan Pelayanan Terpadu Satu Pintu

NO	KODE	URUSAN/BIDANG URUSAN/PROGRAM/KEGIATAN/ SUB KEGIATAN	INDIKATOR PROGRAM/KEGIATAN/SUB KEGIATAN	Target Akhir Periode RPJMD	REALISASI CAPAIAN RKPD TAHUN 2022	PRAKIRAAN CAPAIAN TARGET RKPD TAHUN 2023	CAPAIAN KINERJA DAN KERANGKA PENDANAAN						KELOMPOK SASARAN	PRAKIRAAN MAJU RENCANA TAHUN 2025		PERANGKAT DAERAH PENANGGUNG JAWAB
							TARGET 2024	PAGU INDIKATIF (Rp)	LOKASI	SUMBER DANA	PRIORITAS			TARGET	PAGU INDIKATIF (Rp)	
											NASIONAL	DAERAH				
1	2	3	4	5	6	7	8	9	10	11	12	13	14	15	16	17
	2.18.01.1.02.0008	Penyusunan Pelaporan dan Analisis Prognosis Realisasi Anggaran	Jumlah Laporan Keuangan Bulanan/ Triwulanan/Semesteran SKPD dan Laporan Koordinasi Penyusunan Laporan Keuangan Bulanan/Triwulanan/Semesteran SKPD (Laporan)		0.00	18	18	4.000.000,00	(Kecamatan curug, Kelurahan Sukajaya, KOTA SERANG)	PENDAPATAN ASLI DAERAH (PAD)			Aparatur DPMPPTSP Provinsi Banten	18		Dinas Penanaman Modal dan Pelayanan Terpadu Satu Pintu
	2.18.01.1.03	Administrasi Barang Milik Daerah pada Perangkat Daerah	Jumlah Dokumen Pelaporan dan Analisis Prognosis Realisasi Anggaran (Dokumen)		1	1	1	4.000.000,00	(Kecamatan curug, Kelurahan Sukajaya, KOTA SERANG)	PENDAPATAN ASLI DAERAH (PAD)			Aparatur DPMPPTSP Provinsi Banten	1		Dinas Penanaman Modal dan Pelayanan Terpadu Satu Pintu
	2.18.01.1.03.0001	Penyusunan Perencanaan Kebutuhan Barang Milik Daerah SKPD	Persentase Ketercapaian Kegiatan Administrasi Barang Milik Daerah pada Perangkat Daerah (%)		0.00	2	100.000	5.000.000,00				Meningkatkan Kualitas Reformasi Birokrasi dan Tata Kelola Pemerintahan		2	5.000.000,00	Dinas Penanaman Modal dan Pelayanan Terpadu Satu Pintu
	2.18.01.1.03.0005	Rekonsiliasi dan Penyusunan Laporan Barang Milik Daerah pada SKPD	Jumlah Rencana Kebutuhan Barang Milik Daerah SKPD (Dokumen)		0.00	1	1	3.000.000,00	(Kecamatan curug, Kelurahan Sukajaya, KOTA SERANG)	PENDAPATAN ASLI DAERAH (PAD)			Aparatur DPMPPTSP Provinsi Banten	1	3.000.000,00	Dinas Penanaman Modal dan Pelayanan Terpadu Satu Pintu
	2.18.01.1.03.0006	Penatausahaan Barang Milik Daerah pada SKPD	Jumlah Laporan Rekonsiliasi dan Penyusunan Laporan Barang Milik Daerah pada SKPD (Laporan)		0.00	1	1	3.000.000,00	(Kecamatan curug, Kelurahan Sukajaya, KOTA SERANG)	PENDAPATAN ASLI DAERAH (PAD)			Aparatur DPMPPTSP Provinsi Banten	1	3.000.000,00	Dinas Penanaman Modal dan Pelayanan Terpadu Satu Pintu
	2.18.01.1.05	Administrasi Kepegawaian Perangkat Daerah	Jumlah Laporan Penatausahaan Barang Milik Daerah pada SKPD (Laporan)		0.00	1	1	49.000.000,00	(Kecamatan curug, Kelurahan Sukajaya, KOTA SERANG)	PENDAPATAN ASLI DAERAH (PAD)			Aparatur DPMPPTSP Provinsi Banten	1	49.000.000,00	Dinas Penanaman Modal dan Pelayanan Terpadu Satu Pintu
	2.18.01.1.05.0003	Pendataan dan Pengolahan Administrasi Kepegawaian	Persentase Ketercapaian Kegiatan Administrasi Kepegawaian perangkat daerah (%)		0.00	1	100.000	3.000.000,00	(Kecamatan curug, Kelurahan Sukajaya, KOTA SERANG)	PENDAPATAN ASLI DAERAH (PAD)			Aparatur DPMPPTSP Provinsi Banten	1	3.000.000,00	Dinas Penanaman Modal dan Pelayanan Terpadu Satu Pintu

NO	KODE	URUSAN/BIDANG URUSAN/PROGRAM/KEGIATAN/ SUB KEGIATAN	INDIKATOR PROGRAM/KEGIATAN/SUB KEGIATAN	Target Akhir Periode RPJMD	REALISASI CAPAIAN RKPD TAHUN 2022	PRAKIRAAN CAPAIAN TARGET RKPD TAHUN 2023	CAPAIAN KINERJA DAN KERANGKA PENDANAAN						KELOMPOK SASARAN	PRAKIRAAN MAJU RENCANA TAHUN 2025		PERANGKAT DAERAH PENANGGUNG JAWAB
							TARGET 2024	PAGU INDIKATIF (Rp)	LOKASI	SUMBER DANA	NASIONAL	DAERAH		TARGET	PAGU INDIKATIF (Rp)	
1	2	3	4	5	6	7	8	9	10	11	12	13	14	15	16	17
2.18.01.1.05.0004	Koordinasi dan Pelaksanaan Sistem Informasi Kepegawaian	Jumlah Dokumen Hasil Koordinasi dan Pelaksanaan Sistem Informasi Kepegawaian (Dokumen)	0.00	1	3.000.000,00	(Kecamatan curug, Kelurahan Sukajaya, KOTA SERANG)	PENDAPATAN ASLI DAERAH (PAD)						Aparatur DPMPPTSP Provinsi Banten	1	3.000.000,00	Dinas Penanaman Modal dan Pelayanan Terpadu Satu Pintu
2.18.01.1.05.0005	Monitoring, Evaluasi, dan Penilaian Kinerja Pegawai	Jumlah Dokumen Monitoring, Evaluasi, dan Penilaian Kinerja Pegawai (Dokumen)	0	2	3.000.000,00	(Kecamatan curug, Kelurahan Sukajaya, KOTA SERANG)	PENDAPATAN ASLI DAERAH (PAD)						Aparatur DPMPPTSP Provinsi Banten	2	3.000.000,00	Dinas Penanaman Modal dan Pelayanan Terpadu Satu Pintu
2.18.01.1.05.0009	Pendidikan dan Pelatihan Pegawai Berdasarkan Tugas dan Fungsi	Jumlah Pegawai Berdasarkan Tugas dan Fungsi yang Mengikuti Pendidikan dan Pelatihan (Orang)	3	10	30.000.000,00	(Kecamatan curug, Kelurahan Sukajaya, KOTA SERANG)	PENDAPATAN ASLI DAERAH (PAD)						Aparatur DPMPPTSP Provinsi Banten	10	30.000.000,00	Dinas Penanaman Modal dan Pelayanan Terpadu Satu Pintu
2.18.01.1.05.0010	Sosialisasi Peraturan Perundang-Undangan	Jumlah Orang yang Mengikuti Sosialisasi Peraturan Perundang-Undangan (Orang)	0.00	30	10.000.000,00	(Kecamatan curug, Kelurahan Sukajaya, KOTA SERANG)	PENDAPATAN ASLI DAERAH (PAD)						Aparatur DPMPPTSP Provinsi Banten	30	10.000.000,00	Dinas Penanaman Modal dan Pelayanan Terpadu Satu Pintu
2.18.01.1.06	Administrasi Umum Perangkat Daerah	Persentase Ketercapaian Kegiatan Administrasi Umum perangkat daerah (%)		100.000	199.670.000,00	Meningkatkan Kualitas Reformasi Birokrasi dan Tata Kelola Pemerintahan									199.670.000,00	Dinas Penanaman Modal dan Pelayanan Terpadu Satu Pintu
2.18.01.1.06.0001	Penyediaan Komponen Instalasi Listrik/Penerangan Bangunan Kantor	Jumlah Paket Komponen Instalasi Listrik/Penerangan Bangunan Kantor yang Disediakan (Paket)	1	1	12.660.000,00	(Kecamatan curug, KOTA SERANG)	PENDAPATAN ASLI DAERAH (PAD)						Aparatur DPMPPTSP Provinsi Banten	1	12.660.000,00	Dinas Penanaman Modal dan Pelayanan Terpadu Satu Pintu
2.18.01.1.06.0002	Penyediaan Peralatan dan Perlengkapan Kantor	Jumlah Paket Peralatan dan Perlengkapan Kantor yang Disediakan (Paket)	1	1	65.000.000,00	(Kecamatan Curug, KP3B, KOTA SERANG)	PENDAPATAN ASLI DAERAH (PAD)						Aparatur DPMPPTSP Provinsi Banten	1	65.000.000,00	Dinas Penanaman Modal dan Pelayanan Terpadu Satu Pintu
2.18.01.1.06.0003	Penyediaan Peralatan Rumah Tangga	Jumlah Paket Peralatan Rumah Tangga yang Disediakan (Paket)	1	1	20.000.000,00	(Kecamatan Curug, KP3B, KOTA SERANG)	PENDAPATAN ASLI DAERAH (PAD)						Aparatur DPMPPTSP Provinsi Banten	1	20.000.000,00	Dinas Penanaman Modal dan Pelayanan Terpadu Satu Pintu

NO	KODE	URUSAN/BIDANG URUSAN/PROGRAM/KEGIATAN/ SUB KEGIATAN	INDIKATOR PROGRAM/KEGIATAN/SUB KEGIATAN	Target Akhir Periode RPJMD	REALISASI CAPAIAN RKPD TAHUN 2022	PRAKIRAAN CAPAIAN TARGET RKPD TAHUN 2023	CAPAIAN KINERJA DAN KERANGKA PENDANAAN						PRAKIRAAN MAJU RENCANA TAHUN 2025		PERANGKAT DAERAH PENANGGUNG JAWAB		
							TARGET 2024	PAGU INDIKATIF (Rp)	LOKASI	SUMBER DANA	NASIONAL	DAERAH	KELOMPOK SASARAN	TARGET		PAGU INDIKATIF (Rp)	
1	2.18.01.1.06.0005	Penyediaan Barang Cerakan dan Penggandaan	Jumlah Paket Barang Cetakan dan Penggandaan yang Disediakan (Paket)	5	1	1	8	40.000.000,00	10	11	12	13	14	15	16	17	Dinas Penanaman Modal dan Pelayanan Terpadu Satu Pintu
	2.18.01.1.06.0009	Penyelenggaraan Rapat Koordinasi dan Konsultasi SKPD	Jumlah Laporan Penyelenggaraan Rapat Koordinasi dan Konsultasi SKPD (Laporan)		1	1	1	50.000.000,00	(Kecamatan Curug, Kelurahan Sukajaya (KP3B), KOTA SERANG)	PENDAPATAN ASLI DAERAH (PAD)			1				Dinas Penanaman Modal dan Pelayanan Terpadu Satu Pintu
	2.18.01.1.06.0010	Penatausahaan Asisip Dinamis pada SKPD	Jumlah Laporan Penatausahaan Asisip Dinamis pada SKPD (Dokumen)		1	1	1	7.010.000,00	(Kecamatan Curug, Kelurahan Sukajaya (KP3B), KOTA SERANG)	PENDAPATAN ASLI DAERAH (PAD)			1				Dinas Penanaman Modal dan Pelayanan Terpadu Satu Pintu
	2.18.01.1.06.0011	Dukungan Pelaksanaan Sistem Pemerintahan Berbasis Elektronik pada SKPD	Jumlah Dokumen Dukungan Pelaksanaan Sistem Pemerintahan Berbasis Elektronik pada SKPD (Dokumen)		0.00	1	1	5.000.000,00	(Kecamatan Curug, Kelurahan Sukajaya (KP3B), KOTA SERANG)	PENDAPATAN ASLI DAERAH (PAD)			1				Dinas Penanaman Modal dan Pelayanan Terpadu Satu Pintu
	2.18.01.1.07	Pengadaan Barang Milik Daerah Penunjang Urusan Pemerintah Daerah	Persentase Ketercapaian Kegiatan Pengadaan Barang Milik Daerah Penunjang Urusan Pemerintah Daerah (%)				100.000	150.000.000,00				Meningkatkan Kualitas Reformasi Birokrasi dan Tata Kelola Pemerintahan					Dinas Penanaman Modal dan Pelayanan Terpadu Satu Pintu
	2.18.01.1.07.0001	Pengadaan Kendaraan Perorangan Dinas atau Kendaraan Dinas Jabatan	Jumlah Unit Kendaraan Perorangan Dinas atau Kendaraan Dinas Jabatan yang Disediakan (Unit)		0.00	0.00	1		(Kecamatan Curug, Kelurahan Sukajaya (KP3B), KOTA SERANG)	PENDAPATAN ASLI DAERAH (PAD)			0				Dinas Penanaman Modal dan Pelayanan Terpadu Satu Pintu
	2.18.01.1.07.0002	Pengadaan Kendaraan Dinas Operasional atau Lapangan	Jumlah Unit Kendaraan Dinas Operasional atau Lapangan yang Disediakan (Unit)		0.00	0.00	1		(Kecamatan Curug, Kelurahan Sukajaya (KP3B), KOTA SERANG)	PENDAPATAN ASLI DAERAH (PAD)			0.00				Dinas Penanaman Modal dan Pelayanan Terpadu Satu Pintu
	2.18.01.1.07.0006	Pengadaan Peralatan dan Mesin Lainnya	Jumlah Unit Peralatan dan Mesin Lainnya yang Disediakan (Unit)		0.00	29	1	50.000.000,00	(Kecamatan Curug, Kelurahan Sukajaya (KP3B), KOTA SERANG)	PENDAPATAN ASLI DAERAH (PAD)			1				Dinas Penanaman Modal dan Pelayanan Terpadu Satu Pintu

VI-370

NO	KODE	URUSAN/BIDANG URUSAN/PROGRAM/KEGIATAN/ SUB KEGIATAN	INDIKATOR PROGRAM/KEGIATAN/SUB KEGIATAN	Target Akhir Periode RPJMD	REALISASI CAPAIAN RKPD TAHUN 2022	PRAKIRAAN CAPAIAN TARGET RKPD TAHUN 2023	CAPAIAN KINERJA DAN KERANGKA PENDANAAN						KELOMPOK SASARAN	PRAKIRAAN MAJU RENCANA TAHUN 2025		PERANGKAT DAERAH PENANGGUNG JAWAB
							TARGET 2024	PAGU INDIKATIF (Rp)	LOKASI	SUMBER DANA	NASIONAL	PRIORITAS DAERAH		TARGET	PAGU INDIKATIF (Rp)	
1	2	3	4	5	6	7	8	9	10	11	12	13	14	15	16	17
	2.18.01.1.09.0006	Pemeliharaan Peralatan dan Mesin Lainnya	Jumlah Kendaraan Dinas Operasional atau Lapangan yang Dipelihara dan Dibayarkan Pajak dan Perizumannya (Unit)	17	17	17	5	100.000.000,00	(Kecamatan Curug, Kelurahan Sukajaya (KP3B), KOTA SERANG)	PENDAPATAN ASLI DAERAH (PAD)			Aparatur DPMPPTSP Provinsi Banten	5		Dinas Penanaman Modal dan Pelayanan Terpadu Satu Pintu
	2.18.01.1.09.0009	Pemeliharaan/Rehabilitasi Gedung Kantor dan Bangunan Lainnya	Jumlah Peralatan dan Mesin Lainnya yang Dipelihara (Unit)	111	102	111	111	1.000.000.000,00	(Kecamatan Curug, Kelurahan Sukajaya (KP3B), KOTA SERANG)	PENDAPATAN ASLI DAERAH (PAD)			Aparatur DPMPPTSP Provinsi Banten	111		Dinas Penanaman Modal dan Pelayanan Terpadu Satu Pintu
2.	2.18.02	PROGRAM PENGEMBANGAN IKLIM PENANAMAN MODAL	Jumlah Gedung Kantor dan Bangunan Lainnya yang Dipelihara/Direhabilitasi (Unit)	1	1	1	1	2.150.000.000,00	(Kecamatan Curug, Kelurahan Sukajaya (KP3B), KOTA SERANG)	PENDAPATAN ASLI DAERAH (PAD)		Meningkatkan Pemerataan Pembangunan dan Kualitas Pertumbuhan Ekonomi	Aparatur DPMPPTSP Provinsi Banten	1	450.000.000,00	Dinas Penanaman Modal dan Pelayanan Terpadu Satu Pintu
	2.18.02.1.01	Penetapan Pemberian Fasilitas/Insentif dibidang Penanaman Modal yang Menjadi Kewenangan Daerah Provinsi	Persentase Perencanaan Investasi Sektor Uruggulan yang ditindaklanjuti (%) Persentase kegiatan usaha yang mendapatkan Fasilitas/Insentif Bidang Penanaman Modal (%)	90.910	50.000	100.000	50.000.000,00					Meningkatkan Pemerataan Pembangunan dan Kualitas Pertumbuhan Ekonomi			150.000.000,00	Dinas Penanaman Modal dan Pelayanan Terpadu Satu Pintu
	2.18.02.1.01.0003	Fasilitas Kemitraan yang dilakukan oleh Pemerintah Provinsi	Persentase ketercapaian Kegiatan Penetapan Pemberian Fasilitas/Insentif dibidang Penanaman Modal yang Menjadi Kewenangan Daerah Provinsi (%)	3.00	50.00	50.00	50.000.000,00				Memperkuat Ketahanan Ekonomi untuk Pertumbuhan yang Berkualitas dan Berkeadilan		Pelaku Usaha	50.00	150.000.000,00	Dinas Penanaman Modal dan Pelayanan Terpadu Satu Pintu
	2.18.02.1.02	Pembuatan Peta Potensi Investasi Provinsi	Jumlah Kesepakatan Kemitraan antara Usaha Besar (PMA/PMDN) dengan UMKM di daerah (Dokumen)				2.100.000.000,00					Meningkatkan Pemerataan Pembangunan dan Kualitas Pertumbuhan Ekonomi			300.000.000,00	Dinas Penanaman Modal dan Pelayanan Terpadu Satu Pintu

NO	KODE	URUSAN/BIDANG URUSAN/PROGRAM/KEGIATAN/ SUB KEGIATAN	INDIKATOR PROGRAM/KEGIATAN/SUB KEGIATAN	Target Akhir Periode RPJMD	REALISASI CAPAIAN RKPD TAHUN 2022	PRAKIRAAN CAPAIAN TARGET RKPD TAHUN 2023	CAPAIAN KINERJA DAN KERANGKA PENDANAAN						PRAKIRAAN MAJU RENCANA TAHUN 2025		PERANGKAT DAERAH PENANGGUNG JAWAB	
							TARGET 2024	PAGU INDIKATIF (Rp)	LOKASI	SUMBER DANA	NASIONAL	PRIORITAS DAERAH	KELOMPOK SASARAN	TARGET		PAGU INDIKATIF (Rp)
1	2	3	4	5	6	7	8	9	10	11	12	13	14	15	16	17
	2.18.02.1.02.0001	Penyusunan Rencana Umum Penanaman Modal Daerah Provinsi	Persentase ketercapaian kegiatan Pembuatan Peta Potensi Investasi Provinsi (%) Jumlah Peraturan Daerah (Perda) Rencana Umum Penanaman Modal Daerah Provinsi (Dokumen)			9.00	4	2.000.000.000,00	(Kecamatan Curug, Kelurahan Sukajaya (KP3B), KOTA SERANG)	PENDAPATAN ASLI DAERAH (PAD)	Memperkuat Ketahanan Ekonomi untuk Pertumbuhan yang Berkualitas dan Berkeadilan		Aparatur DPMP TSP Provinsi Banten, DPMP TSP Kab/Kota, Pelaku Usaha, dan Stakeholder	1.00	150.000.000,00	Dinas Penanaman Modal dan Pelayanan Terpadu Satu Pintu
	2.18.02.1.02.0005	Penyusunan Peta Potensi Investasi Provinsi	Jumlah Dokumen Peta Potensi Investasi Provinsi (Dokumen)		7.00	7.00	1.00	100.000.000,00	(Kecamatan Curug, Kelurahan Sukajaya (KP3B), KOTA SERANG)	PENDAPATAN ASLI DAERAH (PAD)	Memperkuat Ketahanan Ekonomi untuk Pertumbuhan yang Berkualitas dan Berkeadilan		Aparatur DPMP TSP Provinsi Banten, DPMP TSP Kab/Kota, Pelaku Usaha, dan Stakeholder	1.00	150.000.000,00	Dinas Penanaman Modal dan Pelayanan Terpadu Satu Pintu
3.	2.18.03	PROGRAM PROMOSI PENANAMAN MODAL	Presentase Minat Pelaku Usaha Penanaman Modal (%)				50.000	313.746.100,00				Meningkatkan Pemerataan Pembangunan dan Kualitas Pertumbuhan Ekonomi		1.000.000.000,00	1.000.000.000,00	Dinas Penanaman Modal dan Pelayanan Terpadu Satu Pintu
	2.18.03.1.01	Penyelenggaraan Promosi Penanaman Modal yang Menjadi Kewenangan Daerah Provinsi	Persentase ketercapaian Kegiatan Penyelenggaraan Promosi Penanaman Modal Provinsi yang menjadi kewenangan daerah provinsi (%)				100.000	313.746.100,00				Meningkatkan Pemerataan Pembangunan dan Kualitas Pertumbuhan Ekonomi		1.000.000.000,00	1.000.000.000,00	Dinas Penanaman Modal dan Pelayanan Terpadu Satu Pintu
	2.18.03.1.01.0002	Pelaksanaan Kegiatan Promosi Penanaman Modal Kewenangan Provinsi	Jumlah Dokumen Hasil Kegiatan Promosi Penanaman Modal Provinsi (Dokumen)		13.00	10.00	2	213.746.100,00	(8 Kabupaten/Kota, BANTEJEN)	PENDAPATAN ASLI DAERAH (PAD)	Memperkuat Ketahanan Ekonomi untuk Pertumbuhan yang Berkualitas dan Berkeadilan		Calon Investor PMA dan PMDN	10.00	800.000.000,00	Dinas Penanaman Modal dan Pelayanan Terpadu Satu Pintu

NO	KODE	URUSAN/BIDANG URUSAN/PROGRAM/KEGIATAN/ SUB KEGIATAN	INDIKATOR PROGRAM/KEGIATAN/SUB KEGIATAN	Target Akhir Periode RPJMD	REALISASI CAPAIAN RKPD TAHUN 2022	PRAKIRAAN CAPAIAN TARGET RKPD TAHUN 2023	CAPAIAN KINERJA DAN KERANGKA PENDANAAN						KELOMPOK SASARAN	PRAKIRAAN MAJU RENCANA TAHUN 2025		PERANGKAT DAERAH PENANGGUNG JAWAB
							TARGET 2024	PAGU INDIKATIF (Rp)	LOKASI	SUMBER DANA	NASIONAL	DAERAH		TARGET	PAGU INDIKATIF (Rp)	
1	2.18.03.1.01.0003	Penyusunan Strategi Promosi Penanaman Modal Kewenangan Provinsi	Jumlah Dokumen Strategi Promosi Penanaman Modal Kewenangan Provinsi (Dokumen)	5	3.00	1.00	8	100.000.000.000	(Kecamatan Curug, Kelurahan Sukajaya (KP3B), KOTA SERANG)	11	Memperkuat Ketahanan Ekonomi untuk Pertumbuhan yang Berkualitas dan Berkeadilan	12	13	15	16	Dinas Penanaman Modal dan Pelayanan Terpadu, Satu Pintu
4.	2.18.04	PROGRAM PELAYANAN PENANAMAN MODAL	Tingkat Penyelesaian Perizinan dan Non Perizinan sesuai dengan NSPK (%)				90.000	225.000.000.000				Meningkatkan Pemerataan Pembangunan dan Kualitas Pertumbuhan Ekonomi		400.000.000.000		Dinas Penanaman Modal dan Pelayanan Terpadu Satu Pintu
	2.18.04.1.02	Penanaman Modal yang Menurut Ketentuan Peraturan Perundangan-Undangan Menjadi Kewenangan Daerah Provinsi	Persentase ketercapaian kegiatan penanaman modal yang menurut ketentuan peraturan perundang-undangan menjadi kewenangan daerah provinsi (%)				100.000	225.000.000.000				Meningkatkan Pemerataan Pembangunan dan Kualitas Pertumbuhan Ekonomi		400.000.000.000		Dinas Penanaman Modal dan Pelayanan Terpadu, Satu Pintu
	2.18.04.1.02.0006	Penyediaan dan pengelolaan Layanan Konsultasi Perizinan Berusaha Berbasis Risiko	Jumlah Pelaku Usaha yang Memperoleh Layanan Konsultasi Perizinan Berusaha melalui Sistem Perizinan Berusaha Berbasis Risiko Terintegrasi secara Elektronik (Pelaku Usaha)		0.00	80	50	75.000.000.000	(Kecamatan Curug, Kelurahan Sukajaya (KP3B), KOTA SERANG)		Memperkuat Ketahanan Ekonomi untuk Pertumbuhan yang Berkualitas dan Berkeadilan		50	150.000.000.000		Dinas Penanaman Modal dan Pelayanan Terpadu, Satu Pintu
	2.18.04.1.02.0007	Penyediaan Pelayanan Perizinan Berusaha melalui Sistem Perizinan Berusaha Berbasis Risiko Terintegrasi secara Elektronik	Tersedianya Pelayanan Perizinan Berusaha melalui Sistem Perizinan Berusaha Berbasis Risiko Terintegrasi secara Elektronik (Pelaku Usaha)		1250	1000	1000	75.000.000.000	(Kecamatan Curug, Kelurahan Sukajaya (KP3B), KOTA SERANG)		Memperkuat Ketahanan Ekonomi untuk Pertumbuhan yang Berkualitas dan Berkeadilan		1000	100.000.000.000		Dinas Penanaman Modal dan Pelayanan Terpadu, Satu Pintu
	2.18.04.1.02.0008	Pemantauan, Analisis, Evaluasi, dan Pelaporan di Bidang Perizinan Berusaha Berbasis Risiko						75.000.000.000			Memperkuat Ketahanan Ekonomi untuk Pertumbuhan yang Berkualitas dan Berkeadilan			150.000.000.000		Dinas Penanaman Modal dan Pelayanan Terpadu, Satu Pintu

NO	KODE	URUSAN/BIDANG URUSAN/PROGRAM/KEGIATAN/ SUB KEGIATAN	INDIKATOR PROGRAM/KEGIATAN/SUB KEGIATAN	Target Akhir Periode RPJMD	REALISASI CAPAIAN RKPD TAHUN 2022	PRAKIRAAN CAPAIAN TARGET RKPD TAHUN 2023	CAPAIAN KINERJA DAN KERANGKA PENDANAAN						PRAKIRAAN MAJU RENCANA TAHUN 2025			PERANGKAT DAERAH PENANGGUNG JAWAB
							TARGET 2024	PAGU INDIKATIF (Rp)	LOKASI	SUMBER DANA	NASIONAL	DAERAH	KELOMPOK SASARAN	TARGET	PAGU INDIKATIF (Rp)	
1	2	3	4	5	6	7	8	9	10	11	12	13	14	15	16	17
			Evaluasi, dan Pelaporan di Bidang Perizinan Berusaha Berbasis Risiko Lintas Daerah Kabupaten/Kota bagi Kegiatan Usaha dari Pelaku Usaha (Kegiatan Usaha)		0.00	100	100		(8 Kabupaten/Kota, BANTEN)	PENDAPATAN ASLI DAERAH (PAD)			Calon Investor dan Masyarakat	100		
5.	2.18.05	PROGRAM PENGENDALIAN PELAKSANAAN PENANAMAN MODAL	Persentase Pelaku Usaha yang Melaporkan Realisasi Penanaman Modal (%)			50	100.000	225.000.000,00				Meningkatkan Pemerataan Pembangunan dan Kualitas Pertumbuhan Ekonomi			950.000.000,00	Dinas Penanaman Modal dan Pelayanan Terpadu Satu Pintu
	2.18.05.1.01	Pengendalian Pelaksanaan Penanaman Modal yang Menjadi Kewenangan Daerah Provinsi	Persentase ketercapaian kegiatan pengendalian pelaksanaan penanaman modal yang menjadi kewenangan daerah provinsi (%)				100.000	225.000.000,00				Meningkatkan Pemerataan Pembangunan dan Kualitas Pertumbuhan Ekonomi			950.000.000,00	Dinas Penanaman Modal dan Pelayanan Terpadu Satu Pintu
	2.18.05.1.01.0004	Pengawasan Penanaman Modal	Jumlah Kegiatan Usaha dari Pelaku Usaha yang Telah Dianalisa dan Diverifikasi Data, Profil dan Informasi Kegiatan Usaha dari Pelaku Dilakukan Inspeksi Lapangan; serta Dilakukan Evaluasi Penilaian Kepatuhan Pelaksanaan Perizinan Berusaha (Kegiatan usaha).		150	100	100	75.000.000,00	(8 Kab/Kota, BANTEN)	PENDAPATAN ASLI DAERAH (PAD)		Memperkuat Ketahanan Ekonomi untuk Pertumbuhan yang Berkualitas dan Berkeadilan	Pelaku Usaha	100	600.000.000,00	Dinas Penanaman Modal dan Pelayanan Terpadu Satu Pintu
	2.18.05.1.01.0005	Penyelesaian Permasalahan dan Hambatan yang dihadapi Pelaku Usaha dalam merealisasikan Kegiatan Usahanya	Jumlah Penyelesaian Permasalahan dan Hambatan yang dihadapi Pelaku Usaha dalam merealisasikan Kegiatan Usahanya (Kegiatan usaha).		100	150	100	75.000.000,00	(8 Kabupaten/Kota, BANTEN)	PENDAPATAN ASLI DAERAH (PAD)		Memperkuat Ketahanan Ekonomi untuk Pertumbuhan yang Berkualitas dan Berkeadilan	Pelaku Usaha	100	100.000.000,00	Dinas Penanaman Modal dan Pelayanan Terpadu Satu Pintu
	2.18.05.1.01.0006	Bimbingan Teknis kepada Pelaku Usaha	Jumlah Pelaku Usaha yang Mengikuti Bimbingan Teknis/ Sosialisasi Implementasi Perizinan Berusaha Berbasis Risiko dan Pengawasan Perizinan Berusaha Berbasis Risiko (Pelaku Usaha)		100	100	100	75.000.000,00	(8 Kabupaten/Kota, BANTEN)	PENDAPATAN ASLI DAERAH (PAD)		Memperkuat Ketahanan Ekonomi untuk Pertumbuhan yang Berkualitas dan Berkeadilan	Pelaku Usaha	100	250.000.000,00	Dinas Penanaman Modal dan Pelayanan Terpadu Satu Pintu

VI-375

NO	KODE	URUSAN/BIDANG URUSAN/PROGRAM/KEGIATAN/ SUB KEGIATAN	INDIKATOR PROGRAM/KEGIATAN/SUB KEGIATAN	Target Akhir Periode RPJMD	REALISASI CAPAIAN RKPD TAHUN 2022	PRAKIRAAN CAPAIAN TARGET RKPD TAHUN 2023	CAPAIAN KINERJA DAN KERANGKA PENDANAAN						KELOMPOK SASARAN	PRAKIRAAN MAJU RENCANA TAHUN 2025		PERANGKAT DAERAH PENANGGUNG JAWAB	
							TARGET 2024	PAGU INDIKATIF (Rp)	LOKASI	SUMBER DANA	NASIONAL	PRIORITAS DAERAH		TARGET	PAGU INDIKATIF (Rp)		
1	2			5	6	7	8	9	10	11	12	13	14	15	16	17	
6.	2.18.06	PROGRAM PENGELOLAAN DATA DAN SISTEM INFORMASI PENANAMAN MODAL						75.000.000,00				Meningkatkan Pemerataan Pembangunan dan Kualitas Pertumbuhan Ekonomi		199.297.000,00		Dinas Penanaman Modal dan Pelayanan Terpadu Satu Pintu	
	2.18.06.1.01	Urusan Pengelolaan Data dan Informasi Perizinan dan Non Perizinan Penanaman Modal yang Terintegrasi pada Tingkat Daerah Provinsi	Persentase Pemanfaatan Data dan Sistem Informasi Penanaman Modal (%)	50				75.000.000,00				Meningkatkan Pemerataan Pembangunan dan Kualitas Pertumbuhan Ekonomi		199.297.000,00		Dinas Penanaman Modal dan Pelayanan Terpadu Satu Pintu	
	2.18.06.1.01.0002	Pengolahan, Penyajian dan Pemanfaatan Data dan Informasi Perizinan Berbasis Sistem Pelayanan Elektronik Berusaha Terintegrasi secara Elektronik	Persentase ketercapaian kegiatan Pengelolaan Data dan Informasi Perizinan dan Non Perizinan Penanaman Modal yang Terintegrasi pada Tingkat Daerah Provinsi (%)	100.000				75.000.000,00			Memperkuat Ketahanan Ekonomi untuk Pertumbuhan yang Berkualitas dan Berkeadilan		199.297.000,00		Dinas Penanaman Modal dan Pelayanan Terpadu Satu Pintu		
	2.19	URUSAN PEMERINTAHAN BIDANG KEPEMUDAAN DAN OLAHRAGA						93.435.275.345,00						67.518.630.000,00		Dinas Kepemudaan dan Olahraga	
1.	2.19.01	PROGRAM PENUNJANG URUSAN PEMERINTAHAN DAERAH PROVINSI					100.000	18.552.000.000,00	(Kecamatan Curug, Kelurahan Sukajaya (KP3B), KOTA SERANG)	PENDAPATAN ASLI DAERAH (PAD)				23.728.718.000,00		Dinas Kepemudaan dan Olahraga	
	2.19.01.1.01	Perencanaan, Penganggaran, dan Evaluasi Kinerja Perangkat Daerah	Persentase Ketercapaian dari Seluruh Kegiatan pada Program Penunjang Urusan Pemerintahan Daerah Provinsi (%)	100.000				174.000.000,00						405.000.000,00		Dinas Kepemudaan dan Olahraga	
	2.19.01.1.01.0001	Penyusunan Dokumen Perencanaan Perangkat Daerah	Persentase Tersusunya Dokumen Perencanaan, penganggaran dan evaluasi kinerja perangkat daerah (%)	100.000				75.000.000,00						150.000.000,00		Dinas Kepemudaan dan Olahraga	
	2.19.01.1.01.0002	Koordinasi dan Penyusunan Dokumen RKA- SKPD	Jumlah Dokumen Perencanaan Perangkat Daerah (Dokumen)	2	2	2	2	5.000.000,00	(Kawasan Pusat Pemerintahan Provinsi Banten (KP3B), Jl. Syeh Nawawi, Curug, Sukajaya, Curug, Kola Serang, Banten 42171, BANTEN)	PENDAPATAN ASLI DAERAH (PAD)		Aparatur	2	10.000.000,00		Dinas Kepemudaan dan Olahraga	

VI-376

NO	KODE	URUSAN/BIDANG URUSAN/PROGRAM/KEGIATAN/ SUB KEGIATAN	INDIKATOR PROGRAM/KEGIATAN/SUB KEGIATAN	Target Akhir Periode RPJMD	REALISASI CAPAIAN RKPD TAHUN 2022	PRAKIRAAN CAPAIAN TARGET RKPD TAHUN 2023	CAPAIAN KINERJA DAN KERANGKA PENDANAAN				PRAKIRAAN MAJU RENCANA TAHUN 2025			PERANGKAT DAERAH PENANGGUNG JAWAB		
							TARGET 2024	PAGU INDIKATIF (Rp)	LOKASI	SUMBER DANA	NASIONAL	DAERAH	TARGET		PAGU INDIKATIF (Rp)	
1	2	3	4	5	6	7	8	9	10	11	12	13	14	15	16	17
2.19.01.1.01.0003		Koordinasi dan Penyusunan Dokumen Perubahan RKA-SKPD	Jumlah Dokumen Perubahan RKA-SKPD dan Laporan Hasil Koordinasi Penyusunan Dokumen RKA-SKPD (Dokumen)	1	1	1	1	5.000.000,00	(Kawasan Pusat Pemerintahan Provinsi Banten (KP3B), Jl. Syekh Nawawi, Curug, Sukajaya, Curug, Kota Serang, Banten 42171, BANTEN)	PENDAPATAN ASLI DAERAH (PAD)			Aparatur	1	10.000.000,00	Dinas Kepemudaan dan Olahraga
2.19.01.1.01.0004		Koordinasi dan Penyusunan DPA-SKPD	Jumlah Dokumen Perubahan RKA-SKPD dan Laporan Hasil Koordinasi Penyusunan Dokumen RKA-SKPD (Dokumen)	1	1	1	3.000.000,00	(Kawasan Pusat Pemerintahan Provinsi Banten (KP3B), Jl. Syekh Nawawi, Curug, Sukajaya, Curug, Kota Serang, Banten 42171, BANTEN)	PENDAPATAN ASLI DAERAH (PAD)				Aparatur	1	5.000.000,00	Dinas Kepemudaan dan Olahraga
2.19.01.1.01.0005		Koordinasi dan Penyusunan Perubahan DPA- SKPD	Jumlah Dokumen Perubahan DPA-SKPD dan Laporan Hasil Koordinasi Penyusunan Dokumen DPA-SKPD (Dokumen)	1	1	1	3.000.000,00	(Kawasan Pusat Pemerintahan Provinsi Banten (KP3B), Jl. Syekh Nawawi, Curug, Sukajaya, Curug, Kota Serang, Banten 42171, BANTEN)	PENDAPATAN ASLI DAERAH (PAD)				Aparatur	1	5.000.000,00	Dinas Kepemudaan dan Olahraga
2.19.01.1.01.0006		Koordinasi dan Penyusunan Laporan Capaian Kinerja dan Ikhtisar Realisasi Kinerja SKPD	Jumlah Laporan Capaian Kinerja dan Ikhtisar Realisasi Kinerja SKPD dan Laporan Hasil Koordinasi Penyusunan Laporan Capaian Kinerja dan Ikhtisar Realisasi Kinerja SKPD (Laporan)	3	3	3	50.000.000,00	(Kawasan Pusat Pemerintahan Provinsi Banten (KP3B), Jl. Syekh Nawawi, Curug, Sukajaya, Curug, Kota Serang, Banten 42171, BANTEN)	PENDAPATAN ASLI DAERAH (PAD)				Aparatur	3	150.000.000,00	Dinas Kepemudaan dan Olahraga
2.19.01.1.01.0007		Evaluasi Kinerja Perangkat Daerah	Jumlah Laporan Evaluasi Kinerja Perangkat Daerah (Laporan)	18	18	18	33.000.000,00	(Kawasan Pusat Pemerintahan Provinsi Banten (KP3B), Jl. Syekh Nawawi, Curug, Sukajaya, Curug, Kota Serang, Banten 42171, BANTEN)	PENDAPATAN ASLI DAERAH (PAD)				Aparatur	18	75.000.000,00	Dinas Kepemudaan dan Olahraga
2.19.01.1.02		Administrasi Keuangan Perangkat Daerah	Persentase Ketercapaian Administrasi Keuangan Perangkat Daerah (%)	100.000			15.673.000.000,00								16.641.219.000,00	Dinas Kepemudaan dan Olahraga
2.19.01.1.02.0001		Penyediaan Gaji dan Tunjangan ASN					15.147.000.000,00								16.088.719.000,00	Dinas Kepemudaan dan Olahraga

VI-377

NO	KODE	URUSAN/BIDANG URUSAN/PROGRAM/KEGIATAN/ SUB KEGIATAN	INDIKATOR PROGRAM/KEGIATAN/SUB KEGIATAN	Target Akhir Periode RPJMD	REALISASI CAPAIAN RKPD TAHUN 2022	PRAKIRAAN CAPAIAN TARGET RKPD TAHUN 2023	CAPAIAN KINERJA DAN KERANGKA PENDANAAN				KELOMPOK SASARAN		PRAKIRAAN MAJU RENCANA TAHUN 2025		PERANGKAT DAERAH PENANGGUNG JAWAB	
							TARGET 2024	PAGU INDIKATIF (Rp)	LOKASI	SUMBER DANA	NASIONAL	PRIORITAS DAERAH	TARGET	PAGU INDIKATIF (Rp)		
1	2	3	4	5	6	7	8	9	10	11	12	13	14	15	16	17
2.19.01.1.02.0002		Penyediaan Administrasi Pelaksanaan Tugas ASN	Jumlah Orang yang Menerima Gaji dan Tunjangan ASN (Orang/ Bulan)	54	54	54	54	500.000.000,00	(Kawasan Pusat Pemerintahan Provinsi Banten (KP3B), Jl. Syeh Nawawi, Curug, Sukajaya, Curug, Kota Serang, Banten 42171, BANTEN)	PENDAPATAN ASLI DAERAH (PAD)			Aparatur	54		Dinas Kepemudaan dan Olahraga
2.19.01.1.02.0003		Pelaksanaan Penatausahaan dan Pengujian/Verifikasi Keuangan SKPD	Jumlah Dokumen Hasil Penyediaan Administrasi Pelaksanaan Tugas ASN (Dokumen)	12	12	12	12	10.000.000,00	(Kawasan Pusat Pemerintahan Provinsi Banten (KP3B), Jl. Syeh Nawawi, Curug, Sukajaya, Curug, Kota Serang, Banten 42171, KOTA SERANG)	PENDAPATAN ASLI DAERAH (PAD)			Aparatur	12		Dinas Kepemudaan dan Olahraga
2.19.01.1.02.0004		Koordinasi dan Pelaksanaan Akuntansi SKPD	Jumlah Dokumen Penatausahaan dan Pengujian/Verifikasi Keuangan SKPD (Dokumen)	4	4	4	4	5.000.000,00	(Kawasan Pusat Pemerintahan Provinsi Banten (KP3B), Jl. Syeh Nawawi, Curug, Sukajaya, Curug, Kota Serang, Banten 42171, KOTA SERANG)	PENDAPATAN ASLI DAERAH (PAD)			Aparatur	4		Dinas Kepemudaan dan Olahraga
2.19.01.1.02.0005		Koordinasi dan Penyusunan Laporan Keuangan Akhir Tahun SKPD	Jumlah Dokumen Hasil Koordinasi dan Pelaksanaan Akuntansi SKPD (Dokumen)	4	4	4	4	1.500.000,00	(Kawasan Pusat Pemerintahan Provinsi Banten (KP3B), Jl. Syeh Nawawi, Curug, Sukajaya, Curug, Kota Serang, Banten 42171, KOTA SERANG)	PENDAPATAN ASLI DAERAH (PAD)			Aparatur	4		Dinas Kepemudaan dan Olahraga
2.19.01.1.02.0006		Pengelolaan dan Penyediaan Bahan Tanggapan Pemeriksaan	Jumlah Laporan Keuangan Akhir Tahun SKPD dan Laporan Hasil Koordinasi Penyusunan Laporan Keuangan Akhir Tahun SKPD (Laporan)	1.00	1.00	1.00	1.00	3.000.000,00	(Kawasan Pusat Pemerintahan Provinsi Banten (KP3B), Jl. Syeh Nawawi, Curug, Sukajaya, Curug, Kota Serang, Banten 42171, KOTA SERANG)	PENDAPATAN ASLI DAERAH (PAD)			Aparatur	1.00		Dinas Kepemudaan dan Olahraga
2.19.01.1.02.0007		Koordinasi dan Penyusunan Laporan Keuangan Bulanan/ Triwulanan/Semesteran SKPD	Jumlah Dokumen Bahan Tanggapan Pemeriksaan dan Tindak Lanjut (Dokumen)	4	4	4	4	5.000.000,00	(Kawasan Pusat Pemerintahan Provinsi Banten (KP3B), Jl. Syeh Nawawi, Curug, Sukajaya, Curug, Kota Serang, Banten 42171, KOTA SERANG)	PENDAPATAN ASLI DAERAH (PAD)			Aparatur	4		Dinas Kepemudaan dan Olahraga

NO	KODE	URUSAN/PROGRAM/KEGIATAN/ SUB KEGIATAN	URUSAN/PROGRAM/KEGIATAN/ SUB KEGIATAN	INDIKATOR PROGRAM/KEGIATAN/SUB KEGIATAN	Target Akhir Periode RPJMD	REALISASI CAPAIAN RKPd TAHUN 2022	PRAKIRAAN CAPAIAN TARGET RKPd TAHUN 2023	CAPAIAN KINERJA DAN KERANGKA PENDANAAN				PRAKIRAAN MAJU RENCANA TAHUN 2025		PERANGKAT DAERAH PENANGGUNG JAWAB			
								TARGET 2024	PAGU INDIKATIF (Rp)	LOKASI	SUMBER DANA	NASIONAL	DAERAH		TARGET	PAGU INDIKATIF (Rp)	
1	2		3	4	5	6	7	8	9	10	11	12	13	14	15	16	17
2.19.01.1.02.0008		Penyusunan Pelaporan dan Analisis Prognosis Realisasi Anggaran		Jumlah Laporan Keuangan Bulanan/Trivulanan/Semesteran SKPD dan Laporan Koordinasi Penyusunan Laporan Keuangan Bulanan/Trivulanan/Semesteran SKPD (Laporan)	12	12	12	12	1.500.000,00	(Kawasan Pusat Pemerintahan Provinsi Banten (KP3B), Jl. Syeh Nawawi, Curug, Sukajaya, Curug, Kota Serang, Banten 42171, KOTA SERANG)	PENDAPATAN ASLI DAERAH (PAD)			Aparatur	12		Dinas Keperumudaan dan Olahraga
2.19.01.1.05		Administrasi Kepegawaian Perangkat Daerah		Jumlah Dokumen Pelaporan dan Analisis Prognosis Realisasi Anggaran (Dokumen)	2	2	2	2	125.000.000,00	(Kawasan Pusat Pemerintahan Provinsi Banten (KP3B), Jl. Syeh Nawawi, Curug, Sukajaya, Curug, Kota Serang, Banten 42171, KOTA SERANG)	PENDAPATAN ASLI DAERAH (PAD)			Aparatur	2		Dinas Keperumudaan dan Olahraga
2.19.01.1.05.0002		Pengadaan Pakaian Dinas Beserta Atribut Kelengkapannya		Persentase Ketercapaian Kegiatan Administrasi Kepegawaian perangkat daerah (%)	100.000			100.000	50.000.000,00	(Kawasan Pusat Pemerintahan Provinsi Banten (KP3B), Jl. Syeh Nawawi, Curug, Sukajaya, Curug, Kota Serang, Banten 42171, KOTA SERANG)	PENDAPATAN ASLI DAERAH (PAD)			Aparatur	1		Dinas Keperumudaan dan Olahraga
2.19.01.1.05.0005		Monitoring, Evaluasi, dan Penilaian Kinerja Pegawai		Jumlah Paket Pakaian Dinas Beserta Atribut Kelengkapannya	1	1	1	1	35.000.000,00	(Kawasan Pusat Pemerintahan Provinsi Banten (KP3B), Jl. Syeh Nawawi, Curug, Sukajaya, Curug, Kota Serang, Banten 42171, KOTA SERANG)	PENDAPATAN ASLI DAERAH (PAD)			Aparatur	2		Dinas Keperumudaan dan Olahraga
2.19.01.1.05.0009		Pendidikan dan Pelatihan Pegawai Berdasarkan Tugas dan Fungsi		Jumlah Dokumen Monitoring, Evaluasi, dan Penilaian Kinerja Pegawai (Dokumen)	2	2	2	2	25.000.000,00	(Kawasan Pusat Pemerintahan Provinsi Banten (KP3B), Jl. Syeh Nawawi, Curug, Sukajaya, Curug, Kota Serang, Banten 42171, KOTA SERANG)	PENDAPATAN ASLI DAERAH (PAD)			Aparatur	2		Dinas Keperumudaan dan Olahraga
2.19.01.1.05.0011		Bimbingan Teknis Implementasi Peraturan Perundang-Undangan		Jumlah Pegawai Berdasarkan Tugas dan Fungsi yang Mengikuti Pendidikan dan Pelatihan (Orang)	50	50	50	50	15.000.000,00	(Kawasan Pusat Pemerintahan Provinsi Banten (KP3B), Jl. Syeh Nawawi, Curug, Sukajaya, Curug, Kota Serang, Banten 42171, KOTA SERANG)	PENDAPATAN ASLI DAERAH (PAD)			Aparatur	50		Dinas Keperumudaan dan Olahraga

NO	KODE	URUSAN/BIDANG URUSAN/PROGRAM/KEGIATAN/ SUB KEGIATAN	INDIKATOR PROGRAM/KEGIATAN/SUB KEGIATAN	Target Akhir Periode RPJMD	REALISASI CAPAIAN RKPD TAHUN 2022	PRAKIRAAN CAPAIAN TARGET RKPD TAHUN 2023	CAPAIAN KINERJA DAN KERANGKA PENDANAAN				KELOMPOK SASARAN		PRAKIRAAN MAJU RENCANA TAHUN 2025		PERANGKAT DAERAH PENANGGUNG JAWAB	
							TARGET 2024	PAGU INDIKATIF (Rp)	LOKASI	SUMBER DANA	NASIONAL	DAERAH	TARGET	PAGU INDIKATIF (Rp)		
1	2	3	4	5	6	7	8	9	10	11	12	13	14	15	16	17
			Jumlah Orang yang Mengikuti Bimbingan Teknis Implementasi Peraturan Perundang-Undangan (Orang)		50	50	50		(Kawasan Pusat Pemerintahan Provinsi Banten (KP3B), Jl. Syekh Nawawi, Curug, Sukajaya, Curug, Kota Serang, Banten 42171, KOTA SERANG)	PENDAPATAN ASLI DAERAH (PAD)			Aparatur	15	16	17
	2.19.01.1.06	Administrasi Umum Perangkat Daerah	Persentase Ketercapaian Kegiatan Administrasi Umum perangkat daerah (%)				100.000	355.000.000,00							1.115.000.000,00	Dinas Keperumudaan dan Olahragra
	2.19.01.1.06.0001	Penyediaan Komponen Instalasi Listrik/Penerangan Bangunan Kantor	Jumlah Paket Komponen Instalasi Listrik/Penerangan Bangunan Kantor yang Disediakan (Paket)		1.00	1.00	1.00	5.000.000,00	(Kawasan Pusat Pemerintahan Provinsi Banten (KP3B), Jl. Syekh Nawawi, Curug, Sukajaya, Curug, Kota Serang, Banten 42171, KOTA SERANG)	PENDAPATAN ASLI DAERAH (PAD)			Aparatur	1.00		Dinas Keperumudaan dan Olahragra
	2.19.01.1.06.0002	Penyediaan Peralatan dan Perlengkapan Kantor	Jumlah Paket Peralatan dan Perlengkapan Kantor yang Disediakan (Paket)		2	2	2	20.000.000,00	(Kawasan Pusat Pemerintahan Provinsi Banten (KP3B), Jl. Syekh Nawawi, Curug, Sukajaya, Curug, Kota Serang, Banten 42171, KOTA SERANG)	PENDAPATAN ASLI DAERAH (PAD)			Aparatur	2		Dinas Keperumudaan dan Olahragra
	2.19.01.1.06.0003	Penyediaan Peralatan Rumah Tangga	Jumlah Paket Peralatan Rumah Tangga yang Disediakan (Paket)		1	1	1	10.000.000,00	(Kawasan Pusat Pemerintahan Provinsi Banten (KP3B), Jl. Syekh Nawawi, Curug, Sukajaya, Curug, Kota Serang, Banten 42171, KOTA SERANG)	PENDAPATAN ASLI DAERAH (PAD)			Aparatur	1		Dinas Keperumudaan dan Olahragra
	2.19.01.1.06.0004	Penyediaan Bahan Logistik Kantor	Jumlah Paket Bahan Logistik Kantor yang Disediakan (Paket)		1	1	1	200.000.000,00	(Kawasan Pusat Pemerintahan Provinsi Banten (KP3B), Jl. Syekh Nawawi, Curug, Sukajaya, Curug, Kota Serang, Banten 42171, KOTA SERANG)	PENDAPATAN ASLI DAERAH (PAD)			Aparatur	1		Dinas Keperumudaan dan Olahragra
	2.19.01.1.06.0005	Penyediaan Barang Cetak dan Penggandaan	Jumlah Paket Barang Cetak dan Penggandaan yang Disediakan (Paket)		2	2	2	20.000.000,00	(Kawasan Pusat Pemerintahan Provinsi Banten (KP3B), Jl. Syekh Nawawi, Curug, Sukajaya, Curug, Kota Serang, Banten 42171, KOTA SERANG)	PENDAPATAN ASLI DAERAH (PAD)			Aparatur	2		Dinas Keperumudaan dan Olahragra

NO	KODE	URUSAN/BIDANG URUSAN/PROGRAM/KEGIATAN/ SUB KEGIATAN	INDIKATOR PROGRAM/KEGIATAN/SUB KEGIATAN	Target Akhir Periode RPJMD	REALISASI CAPAIAN RKPD TAHUN 2022	PRAKIRAAN CAPAIAN TARGET RKPD TAHUN 2023	CAPAIAN KINERJA DAN KERANGKA PENDANAAN						KELOMPOK SASARAN	PRAKIRAAN MAJU RENCANA TAHUN 2025		PERANGKAT DAERAH PENANGGUNG JAWAB	
							TARGET 2024	PAGU INDIKATIF (Rp)	LOKASI	SUMBER DANA	NASIONAL	DAERAH		TARGET	PAGU INDIKATIF (Rp)		
1	2	2.19.01.1.06.0009 Penyelenggaraan Rapat Koordinasi dan Konsultasi SKPD	4	5	6	7	8	9	10	11	12	13	14	15	16	17	Dinas Kepemudaan dan Olahraga
			Jumlah Laporan Penyelenggaraan Rapat Koordinasi dan Konsultasi SKPD (Laporan)		12	12	12	50.000.000,00	(Kawasan Pusat Pemerintahan Provinsi Banten (KP3B), Jl. Syekh Nawawii, Curug, Sukajaya, Curug, Kota Serang, Banten 42171, KOTA SERANG)	PENDAPATAN ASLI DAERAH (PAD)			Aparatur	12	300.000.000,00	Dinas Kepemudaan dan Olahraga	
		2.19.01.1.06.0010 Penatausahaan Asip Dinamis pada SKPD	Jumlah Dokumen Penatausahaan Asip Dinamis pada SKPD (Dokumen)		4	4	4	50.000.000,00	(Kawasan Pusat Pemerintahan Provinsi Banten (KP3B), Jl. Syekh Nawawii, Curug, Sukajaya, Curug, Kota Serang, Banten 42171, KOTA SERANG)	PENDAPATAN ASLI DAERAH (PAD)			Aparatur	4	100.000.000,00	Dinas Kepemudaan dan Olahraga	
		2.19.01.1.07 Pengadaan Barang Milik Daerah Penunjang Urusan Pemerintahan Daerah	Persentase Ketercapaian Kegiatan Pengadaan Barang Milik Daerah Penunjang Urusan Pemerintah Daerah (%)				100.000	125.000.000,00							1.467.499.000,00	Dinas Kepemudaan dan Olahraga	
		2.19.01.1.07.0002 Pengadaan Kendaraan Dinas Operasional atau Lapangan	Jumlah Unit Kendaraan Dinas Operasional atau Lapangan yang Disediakan (Unit)		1	1	1		(Kawasan Pusat Pemerintahan Provinsi Banten (KP3B), Jl. Syekh Nawawii, Curug, Sukajaya, Curug, Kota Serang, Banten 42171, KOTA SERANG)	PENDAPATAN ASLI DAERAH (PAD)			Aparatur	1	350.000.000,00	Dinas Kepemudaan dan Olahraga	
		2.19.01.1.07.0006 Pengadaan Peralatan dan Mesin Lainnya	Jumlah Unit Peralatan dan Mesin Lainnya yang Disediakan (Unit)		3	3	3	75.000.000,00	(Kawasan Pusat Pemerintahan Provinsi Banten (KP3B), Jl. Syekh Nawawii, Curug, Sukajaya, Curug, Kota Serang, Banten 42171, KOTA SERANG)	PENDAPATAN ASLI DAERAH (PAD)			Aparatur	3	817.499.000,00	Dinas Kepemudaan dan Olahraga	
		2.19.01.1.07.0010 Pengadaan Sarana dan Prasarana Gedung Kantor atau Bangunan Lainnya	Jumlah Unit Sarana dan Prasarana Gedung Kantor atau Bangunan Lainnya yang Disediakan (Unit)		3	3	3	50.000.000,00	(Kawasan Pusat Pemerintahan Provinsi Banten (KP3B), Jl. Syekh Nawawii, Curug, Sukajaya, Curug, Kota Serang, Banten 42171, KOTA SERANG)	PENDAPATAN ASLI DAERAH (PAD)			Aparatur	3	300.000.000,00	Dinas Kepemudaan dan Olahraga	
		2.19.01.1.08 Penyediaan Jasa Penunjang Urusan Pemerintahan Daerah	Persentase Tersusunya Laporan Jasa Penunjang Urusan Pemerintahan Daerah (%)				100.000	1.750.000.000,00							2.850.000.000,00	Dinas Kepemudaan dan Olahraga	

NO	KODE	URUSAN/BIDANG URUSAN/PROGRAM/KEGIATAN/ SUB KEGIATAN	INDIKATOR PROGRAM/KEGIATAN/SUB KEGIATAN	Target Akhir Periode RPJMD	REALISASI CAPAIAN RKPD TAHUN 2022	PRAKIRAAN CAPAIAN TARGET RKPD TAHUN 2023	CAPAIAN KINERJA DAN KERANGKA PENDANAAN						PRAKIRAAN MAJU RENCANA TAHUN 2025		PERANGKAT DAERAH PENANGGUNG JAWAB	
							TARGET 2024	PAGU INDIKATIF (Rp)	LOKASI	SUMBER DANA	NASIONAL	DAERAH	KELOMPOK SASARAN	TARGET		PAGU INDIKATIF (Rp)
1	2.19.01.1.08.0002	Penyediaan Jasa Komunikasi, Sumber Daya Air dan Listrik	4	5	6	7	8	9	10	11	12	13	14	15	16	17
	2.19.01.1.08.0004	Penyediaan Jasa Pelayanan Umum Kantor	Jumlah Laporan Penyediaan Jasa Komunikasi, Sumber Daya Air dan Listrik yang Disediakan (Laporan)	12	12	12	12	250.000.000.000	(Kawasan Pusat Pemerintahan Provinsi Banten (KP3B), Jl. Syeh Nawawi, Curug, Sukajaya, Curug, Kota Serang, Banten 42171, KOTA SERANG)	PENDAPATAN ASLI DAERAH (PAD)			Aparatur	12	350.000.000.000	Dinas Kepemudaan dan Olahraga
	2.19.01.1.08.0004	Penyediaan Jasa Pelayanan Umum Kantor	Jumlah Laporan Penyediaan Jasa Pelayanan Umum Kantor yang Disediakan (Laporan)	12	12	12	12	1.500.000.000.000	(Kawasan Pusat Pemerintahan Provinsi Banten (KP3B), Jl. Syeh Nawawi, Curug, Sukajaya, Curug, Kota Serang, Banten 42171, KOTA SERANG)	PENDAPATAN ASLI DAERAH (PAD)			Aparatur	12	2.500.000.000.000	Dinas Kepemudaan dan Olahraga
	2.19.01.1.09	Pemeliharaan Barang Milik Daerah Penunjang Urusan Pemerintahan Daerah	Persentase Terpeliharanya Barang Milik Daerah pada perangkat daerah (%)	100.000				350.000.000.000							950.000.000.000	Dinas Kepemudaan dan Olahraga
	2.19.01.1.09.0001	Penyediaan Jasa Pemeliharaan, Biaya Pemeliharaan dan Pajak Kendaraan Perorangan Dinas atau Kendaraan Dinas Jabatan	Jumlah Kendaraan Perorangan Dinas atau Kendaraan Dinas Jabatan yang Dipelihara dan Dibayarkan Pajaknya (Unit)	9	9	9	9	200.000.000.000	(Kawasan Pusat Pemerintahan Provinsi Banten (KP3B), Jl. Syeh Nawawi, Curug, Sukajaya, Curug, Kota Serang, Banten 42171, KOTA SERANG)	PENDAPATAN ASLI DAERAH (PAD)			Aparatur	9	400.000.000.000	Dinas Kepemudaan dan Olahraga
	2.19.01.1.09.0002	Penyediaan Jasa Pemeliharaan, Biaya Pemeliharaan, Pajak dan Perizinan Kendaraan Dinas Operasional atau Lapangan	Jumlah Kendaraan Dinas Operasional atau Lapangan yang Dipelihara dan Dibayarkan Pajak dan Perizinnnya (Unit)	4	4	4	4	50.000.000.000	(Kawasan Pusat Pemerintahan Provinsi Banten (KP3B), Jl. Syeh Nawawi, Curug, Sukajaya, Curug, Kota Serang, Banten 42171, KOTA SERANG)	PENDAPATAN ASLI DAERAH (PAD)			Aparatur	4	150.000.000.000	Dinas Kepemudaan dan Olahraga
	2.19.01.1.09.0006	Pemeliharaan Peralatan dan Mesin Lainnya	Jumlah Peralatan dan Mesin Lainnya yang Dipelihara (Unit)	20	20	20	20	50.000.000.000	(Kawasan Pusat Pemerintahan Provinsi Banten (KP3B), Jl. Syeh Nawawi, Curug, Sukajaya, Curug, Kota Serang, Banten 42171, KOTA SERANG)	PENDAPATAN ASLI DAERAH (PAD)			Aparatur	20	150.000.000.000	Dinas Kepemudaan dan Olahraga
	2.19.01.1.09.0010	Pemeliharaan/Rehabilitasi Sarana dan Prasarana Gedung Kantor atau Bangunan Lainnya						50.000.000.000							250.000.000.000	Dinas Kepemudaan dan Olahraga

NO	KODE	URUSAN/BIDANG URUSAN/PROGRAM/KEGIATAN/ SUB KEGIATAN	INDIKATOR PROGRAM/KEGIATAN/SUB KEGIATAN	Target Akhir Periode RPJMD	REALISASI CAPAIAN RKPD TAHUN 2022	PRAKIRAAN CAPAIAN TARGET RKPD TAHUN 2023	CAPAIAN KINERJA DAN KERANGKA PENDANAAN						KELOMPOK SASARAN	PRAKIRAAN MAJU RENCANA TAHUN 2025		PERANGKAT DAERAH PENANGGUNG JAWAB
							TARGET 2024	PAGU INDIKATIF (Rp)	LOKASI	SUMBER DANA	NASIONAL	DAERAH		TARGET	PAGU INDIKATIF (Rp)	
1	2	3	4	5	6	7	8	9	10	11	12	13	14	15	16	17
			Jumlah Sarana dan Prasarana Gedung Kantor atau Bangunan Lainnya yang Dipelihara/Direhabilitasi (Unit)	1	1	1	1		(Kawasan Pusat Pemerintahan Provinsi Banten (KP3B), Jl. Syeh Nawawi, Curug, Sukajaya, Curug, Kota Serang, Banten 42171, KOTA SERANG)	PENDAPATAN ASLI DAERAH (PAD)			Aparatur	1		
2.	2.19.02	PROGRAM PENGEMBANGAN KAPASITAS DAYA SAING KEPEMUDAAN	Persentase pemuda berprestasi dan pemuda yang mendapatkan pelayanan (%) Persentase pemuda dalam organisasi kepemudaan (%)				15.000 25.890	2.170.000.000,00							4.800.000.000,00	Dinas Kepemudaan dan Olahraga
	2.19.02.1.01	Penyadaran, Pemberdayaan, dan Pengembangan Pemuda dan Kepemudaan Kewenangan Provinsi	Jumlah Kegiatan Penyadaran, Pemberdayaan, dan Pengembangan Pemuda dan Kepemudaan Kewenangan Provinsi (Kegiatan)				8.000	1.920.000.000,00							2.700.000.000,00	Dinas Kepemudaan dan Olahraga
	2.19.02.1.01.0003	Koordinasi, Sinkronisasi dan Penyelenggaraan Peningkatan Kapasitas Daya Saing Pemuda Kader Provinsi	Jumlah Pemuda Kader Provinsi dari Seluruh Kabupaten/Kota yang Ditingkatkan Kapasitas Daya Saingnya (Orang)		60	60	70	150.000.000,00	(Kawasan Pusat Pemerintahan Provinsi Banten (KP3B), Jl. Syeh Nawawi, Curug, Sukajaya, Curug, Kota Serang, Banten 42171, BANTEN)	PENDAPATAN ASLI DAERAH (PAD)	Meningkatkan Sumber Daya Manusia Berkualitas dan Berdaya Saing		Pemuda/i	70	300.000.000,00	Dinas Kepemudaan dan Olahraga
	2.19.02.1.01.0005	Perencanaan, Pengadaan, Pemeliharaan, Pemeliharaan, dan Pengawasan Prasarana dan Sarana Kepemudaan Provinsi	Jumlah Sarana dan Prasarana Kepemudaan Provinsi yang Terkelola dan Termantapkan (Unit)		0	0	1	20.000.000,00	(Kawasan Pusat Pemerintahan Provinsi Banten (KP3B), Jl. Syeh Nawawi, Curug, Sukajaya, Curug, Kota Serang, Banten 42171, BANTEN)	PENDAPATAN ASLI DAERAH (PAD)	Meningkatkan Sumber Daya Manusia Berkualitas dan Berdaya Saing		Pemuda/i	1	50.000.000,00	Dinas Kepemudaan dan Olahraga
	2.19.02.1.01.0010	Pemberian Penghargaan Kepemudaan bagi yang berprestasi dan/atau berjasa dalam memajukan potensi pemuda	Jumlah yang menerima penghargaan pemuda (Orang)		6.00	14.00	20.00	50.000.000,00	(Kawasan Pusat Pemerintahan Provinsi Banten (KP3B), Jl. Syeh Nawawi, Curug, Sukajaya, Curug, Kota Serang, Banten 42171, BANTEN)	PENDAPATAN ASLI DAERAH (PAD)	Meningkatkan Sumber Daya Manusia Berkualitas dan Berdaya Saing		Pemuda/i	20	100.000.000,00	Dinas Kepemudaan dan Olahraga

NO	KODE	URUSAN/BIDANG URUSAN/PROGRAM/KEGIATAN/ SUB KEGIATAN	INDIKATOR PROGRAM/KEGIATAN/SUB KEGIATAN	Target Akhir Periode RPJMD	REALISASI CAPAIAN RKPD TAHUN 2022	PRAKIRAAN CAPAIAN TARGET RKPD TAHUN 2023	CAPAIAN KINERJA DAN KERANGKA PENDANAAN						PERANGKAT DAERAH PENANGGUNG JAWAB			
							TARGET 2024	PAGU INDIKATIF (Rp)	LOKASI	SUMBER DANA	NASIONAL	PRIORITAS DAERAH		KELOMPOK SASARAN	TARGET	PAGU INDIKATIF (Rp)
1	2.19.02.1.01.0011	Pelaksanaan Koordinasi Strategis Lintas Sektor Penyelenggaraan Pelayanan Kepemudaan melalui pembentukan tim koordinasi provinsi Penyelenggaraan Pelayanan Kepemudaan serta penyusunan dan Implementasi Rencana Aksi Daerah/RAD Tingkat Provinsi	Jumlah dokumen hasil Pelaksanaan Koordinasi Strategis Lintas Sektor Penyelenggaraan Pelayanan Kepemudaan di provinsi (Dokumen)	5	1	1	8	50.000.000,00	(Kawasan Pusat Pemerintahan Provinsi Banten (KP3B), Jl. Syekh Nawawi, Curug, Sukajaya, Curug, Kota Serang, Banten 42171, BANTEN)	PENDAPATAN ASLI DAERAH (PAD)	Meningkatkan Sumber Daya Manusia Berkualitas dan Berdaya Saing	14	15	16	17	Dinas Kepemudaan dan Olahraga
	2.19.02.1.01.0012	Koordinasi, Sinkronisasi dan Penyelenggaraan Pengembangan kepemimpinan pemuda tingkat provinsi	Persentase efektivitas penyelenggaraan koordinasi dan sinkronisasi pengembangan kepemimpinan pemuda (Persentase)		100	100	100	150.000.000,00	(Kawasan Pusat Pemerintahan Provinsi Banten (KP3B), Jl. Syekh Nawawi, Curug, Sukajaya, Curug, Kota Serang, Banten 42171, BANTEN)	PENDAPATAN ASLI DAERAH (PAD)	Meningkatkan Sumber Daya Manusia Berkualitas dan Berdaya Saing		100	650.000.000,00		Dinas Kepemudaan dan Olahraga
	2.19.02.1.01.0013	Koordinasi, Sinkronisasi dan Penyelenggaraan Pengembangan Kepeloporan Pemuda bagi Pemuda Pelopor Tingkat Provinsi	Jumlah Pemuda Pelopor Tingkat Provinsi Dari Seluruh Kabupaten/Kota Yang difasilitasi dalam Pengembangan Kepeloporan Pemuda (Orang)		330	340	340	100.000.000,00	(Kawasan Pusat Pemerintahan Provinsi Banten (KP3B), Jl. Syekh Nawawi, Curug, Sukajaya, Curug, Kota Serang, Banten 42171, BANTEN)	PENDAPATAN ASLI DAERAH (PAD)	Meningkatkan Sumber Daya Manusia Berkualitas dan Berdaya Saing		350	300.000.000,00		Dinas Kepemudaan dan Olahraga
	2.19.02.1.01.0014	Pelaksanaan koordinasi dan sinkronisasi Pemenuhan Hak Pemuda di tingkat provinsi	Jumlah pemuda di tingkat provinsi yang haknya terpenuhi (Orang)		60	70	70	50.000.000,00	(Kawasan Pusat Pemerintahan Provinsi Banten (KP3B), Jl. Syekh Nawawi, Curug, Sukajaya, Curug, Kota Serang, Banten 42171, BANTEN)	PENDAPATAN ASLI DAERAH (PAD)	Meningkatkan Sumber Daya Manusia Berkualitas dan Berdaya Saing		80	300.000.000,00		Dinas Kepemudaan dan Olahraga
	2.19.02.1.01.0015	Koordinasi, Sinkronisasi, dan Penyelenggaraan Pengembangan Kewirausahaan Pemuda Bagi Wirausaha Muda Tingkat Provinsi	Jumlah Wirausaha Muda Tingkat Provinsi Yang Difasilitasi Pengembangan Kewirausahaan Pemuda (Orang)		350	350	350	1.350.000.000,00	(Kawasan Pusat Pemerintahan Provinsi Banten (KP3B), Jl. Syekh Nawawi, Curug, Sukajaya, Curug, Kota Serang, Banten 42171, BANTEN)	PENDAPATAN ASLI DAERAH (PAD)	Meningkatkan Sumber Daya Manusia Berkualitas dan Berdaya Saing		350	800.000.000,00		Dinas Kepemudaan dan Olahraga

NO	KODE	URUSAN/BIDANG URUSAN/PROGRAM/KEGIATAN/ SUB KEGIATAN	INDIKATOR PROGRAM/KEGIATAN/SUB KEGIATAN	Target Akhir Periode RPJMD	REALISASI CAPAIAN RKPD TAHUN 2022	PRAKIRAAN CAPAIAN TARGET RKPD TAHUN 2023	CAPAIAN KINERJA DAN KERANGKA PENDANAAN						KELOMPOK SASARAN	PRAKIRAAN MAJU RENCANA TAHUN 2025		PERANGKAT DAERAH PENANGGUNG JAWAB	
							TARGET 2024	PAGU INDIKATIF (Rp)	LOKASI	SUMBER DANA	NASIONAL	PRIORITAS DAERAH		TARGET	PAGU INDIKATIF (Rp)		
1	2	2.19.02.1.02	Pemberdayaan dan Pengembangan Organisasi Kepemudaan Tingkat Daerah Provinsi	4	5	6	7	8	9	10	11	12	13	14	15	16	17
		2.19.02.1.02.0003	Koordinasi, sinkronisasi, dan penyelenggaraan Pemberdayaan organisasi kepemudaan melalui kemitraan berbasis penguatan kemandirian ekonomi pemuda	Jumlah Kegiatan Pemberdayaan dan Pengembangan Organisasi Kepemudaan Tingkat Daerah Provinsi (Kegiatan)				2.000	250.000.000,00			Meningkatkan Sumber Daya Manusia Berkualitas dan Berdaya Saing				2.100.000.000,00	Dinas Kepemudaan dan Olahraga
		2.19.02.1.02.0004	Koordinasi, sinkronisasi, dan penyelenggaraan pengembangan manajemen kelembagaan organisasi kepemudaan tingkat provinsi	Persentase organisasi kepemudaan yang diberdayakan melalui kemitraan berbasis penguatan kemandirian ekonomi pemuda (Persentase)	30	30	30	30	150.000.000,00	(Kawasan Pusat Pemerintahan Provinsi Bantén (KP3B), Jl. Syeh Nawawi, Curug, Sukajaya, Curug, Kola Serang, Bantén 42171, BANTÉN)	PENDAPATAN ASLI DAERAH (PAD)			Penunjang	30	500.000.000,00	Dinas Kepemudaan dan Olahraga
				Jumlah organisasi kepemudaan yang difasilitasi dalam pengembangan manajemen kelembagaan organisasi kepemudaan tingkat provinsi (Organisasi)	1	114	114	114	100.000.000,00	(Kawasan Pusat Pemerintahan Provinsi Bantén (KP3B), Jl. Syeh Nawawi, Curug, Sukajaya, Curug, Kola Serang, Bantén 42171, BANTÉN)	PENDAPATAN ASLI DAERAH (PAD)	Meningkatkan Sumber Daya Manusia Berkualitas dan Berdaya Saing		Organisasi	114	1.600.000.000,00	Dinas Kepemudaan dan Olahraga
3.	2.19.03	PROGRAM PENGEMBANGAN DAYA SAING KEOLAHRAGAAN						26.320	71.450.000.000,00							37.600.000.000,00	Dinas Kepemudaan dan Olahraga
			Persentase Pembinaan dan Pelatihan Olahraga (%)					43.000									
			Persentase Pembudayaan Masyarakat Olahraga (%)					3.970									
			Persentase Peningkatan Kapasitas SDM dan Pembinaan Lembaga Olahraga (%)					20.000									
			Persentase Peroleh Medali Emas Pada Event Nasional/ Internasional (%)														
	2.19.03.1.01	Pembinaan dan Pengembangan Olahraga Pendidikan pada Jenjang Pendidikan yang Menjadi Kewenangan Daerah Provinsi						3.000	450.000.000,00							1.100.000.000,00	Dinas Kepemudaan dan Olahraga
			Jumlah kegiatan Pembinaan dan Pengembangan Olahraga Pendidikan pada Jenjang Pendidikan yang Menjadi Kewenangan Daerah Provinsi (Kegiatan)														
		2.19.03.1.01.0001	Koordinasi, Sinkronisasi dan Pelaksanaan Pembentukan dan Pengembangan Pusat Pembinaan dan Pelatihan Olahraga serta Sekolah Olahraga yang Diselenggarakan oleh Masyarakat dan Dunia Usaha						150.000.000,00							300.000.000,00	Dinas Kepemudaan dan Olahraga

NO	KODE	URUSAN/BIDANG URUSAN/PROGRAM/KEGIATAN/ SUB KEGIATAN	INDIKATOR PROGRAM/KEGIATAN/SUB KEGIATAN	Target Akhir Periode RPJMD	REALISASI CAPAIAN RKPD TAHUN 2022	PRAKIRAAN CAPAIAN TARGET RKPD TAHUN 2023	CAPAIAN KINERJA DAN KERANGKA PENDANAAN				PRAKIRAAN MAJU RENCANA TAHUN 2025			PERANGKAT DAERAH PENANGGUNG JAWAB		
							TARGET 2024	PAGU INDIKATIF (Rp)	LOKASI	SUMBER DANA	NASIONAL	PRIORITAS DAERAH	KELOMPOK SASARAN		TARGET	PAGU INDIKATIF (Rp)
1	2	3	4	5	6	7	8	9	10	11	12	13	14	15	16	17
	2.19.03.1.01.0002	Koordinasi, Sinkronisasi dan Pelaksanaan Pemberdayaan Perkumpulan Olahraga dan Penyelenggaraan Kompetisi oleh Satuan Pendidikan Menengah dan Khusus	Jumlah Pusat Pembinaan dan Pelatihan Olahraga serta Sekolah Olahraga yang Diseleenggarakan oleh Masyarakat dan Dunia Usaha yang Dikembangkan (Unit)	5	5	5	5	150.000.000,00	(Kawasan Pusat Pemerintahan Provinsi Banten (KP3B), Jl. Syekh Nawawi, Cung, Sukajaya, Curing, Kota Serang, Banten 42171, KOTA SERANG)	PENDAPATAN ASLI DAERAH (PAD)	Meningkatkan Sumber Daya Manusia Berkualitas dan Berdaya Saing	Athlet	3	300.000.000,00	Dinas Kepemudaan dan Olahraga	
	2.19.03.1.01.0004	Koordinasi dan sinkronisasi penyediaan prasarana olahraga melalui perencanaan, pengadaan, pemanfaatan, pemeliharaan, dan pengawasan Prasarana Olahraga di tingkat provinsi	Jumlah Dokumen Hasil Penyelenggaraan Kompetisi Olahraga oleh Perkumpulan Olahraga dan Satuan Pendidikan Menengah dan Khusus (Dokumen)	3	3	3	3	150.000.000,00	(Kawasan Pusat Pemerintahan Provinsi Banten (KP3B), Jl. Syekh Nawawi, Cung, Sukajaya, Curing, Kota Serang, Banten 42171, KOTA SERANG)	PENDAPATAN ASLI DAERAH (PAD)	Meningkatkan Sumber Daya Manusia Berkualitas dan Berdaya Saing	Masyarakat/Athlet Pelajar	3	500.000.000,00	Dinas Kepemudaan dan Olahraga	
	2.19.03.1.02	Penyelenggaraan Kejuaraan Olahraga	Jumlah Kegiatan Kejuaraan Olahraga (Kegiatan)	3.000			3.000	800.000.000,00						850.000.000,00	Dinas Kepemudaan dan Olahraga	
	2.19.03.1.02.0004	Keikutsertaan anggota kontingen provinsi dalam Penyelenggaraan pekan dan kejuaraan olahraga	Jumlah anggota kontingen provinsi yang ikut serta dalam Penyelenggaraan pekan dan kejuaraan olahraga (Orang)	300	300	300	300	500.000.000,00	(- Luar Wilayah)	PENDAPATAN ASLI DAERAH (PAD)	Meningkatkan Sumber Daya Manusia Berkualitas dan Berdaya Saing	Athlet	300	500.000.000,00	Dinas Kepemudaan dan Olahraga	
	2.19.03.1.02.0005	Penyelenggaraan Pekan dan Kejuaraan Paralimpik Pelajar Tingkat Provinsi	Jumlah Pekan dan Kejuaraan Paralimpik Pelajar Tingkat Provinsi (Kegiatan)	1	1	1	1	150.000.000,00	(- Luar Wilayah)	PENDAPATAN ASLI DAERAH (PAD)	Meningkatkan Sumber Daya Manusia Berkualitas dan Berdaya Saing	Athlet	1	250.000.000,00	Dinas Kepemudaan dan Olahraga	
	2.19.03.1.02.0006	Penyelenggaraan Pekan dan Kejuaraan Olahraga Tingkat Nasional dan Provinsi	Jumlah Pekan dan Kejuaraan Paralimpik Pelajar Tingkat Nasional dan Provinsi					100.000.000,00			Meningkatkan Sumber Daya Manusia Berkualitas dan Berdaya Saing			100.000.000,00	Dinas Kepemudaan dan Olahraga	

NO	KODE	URUSAN/BIDANG URUSAN/PROGRAM/KEGIATAN/ SUB KEGIATAN	INDIKATOR PROGRAM/KEGIATAN/SUB KEGIATAN	Target Akhir Periode RPJMD	REALISASI CAPAIAN RKPD TAHUN 2022	PRAKIRAAN CAPAIAN TARGET RKPD TAHUN 2023	CAPAIAN KINERJA DAN KERANGKA PENDANAAN				PRAKIRAAN MAJU RENCANA TAHUN 2025			PERANGKAT DAERAH PENANGGUNG JAWAB		
							TARGET 2024	PAGU INDIKATIF (Rp)	LOKASI	SUMBER DANA	NASIONAL	PRIORITAS DAERAH	TARGET		PAGU INDIKATIF (Rp)	
1	2	3	4	5	6	7	8	9	10	11	12	13	14	15	16	17
			Jumlah Pekan dan Kejuaraan Olahraga Tingkat Nasional dan Provinsi yang terselektifikasi (Kegiatan)		1	1	4		(- BANTEN)	PENDAPATAN ASLI DAERAH (PAD)			Ailet	4		
	2.19.03.1.03	Pembinaan dan Pengembangan Olahraga Prestasi Tingkat Nasional	Jumlah kegiatan Pembinaan dan Pengembangan Olahraga Prestasi Tingkat Nasional (Kegiatan)				3.000	50.000.000,00							150.000.000,00	Dinas Kepemudaan dan Olahraga
	2.19.03.1.03.0006	Pemberian Penghargaan olahraga bagi yang berprestasi dan/atau berjasa dalam memajukan Olahraga	Jumlah penerima Penghargaan olahraga (Orang)		10	10	13	50.000.000,00	(Kawasan Pusat Pemerintahan Provinsi Banten (KP3B), Jl. Syeh Nawawi, Curug, Sukajaya, Curug, Kola Serang, Banten 42171, BANTEN)	PENDAPATAN ASLI DAERAH (PAD)	Meningkatkan Sumber Daya Manusia Berkualitas dan Berdaya Saing		Ailet	15	50.000.000,00	Dinas Kepemudaan dan Olahraga
	2.19.03.1.03.0009	Pembinaan dan Pengembangan Olahragawan Berprestasi Provinsi	Jumlah Olahragawan Ailet Berprestasi Provinsi yang Dilahna dan Diberikan Pengembangan (Orang)		10	10	10		(- BANTEN)	PENDAPATAN ASLI DAERAH (PAD)	Meningkatkan Sumber Daya Manusia Berkualitas dan Berdaya Saing		Ailet	10	100.000.000,00	Dinas Kepemudaan dan Olahraga
	2.19.03.1.04	Pembinaan dan Pengembangan Organisasi Olahraga	Jumlah Kegiatan Pembinaan dan Pengembangan Organisasi Olahraga (Kegiatan)				3.000	70.150.000.000,00							35.500.000.000,00	Dinas Kepemudaan dan Olahraga
	2.19.03.1.04.0003	Peningkatan Kerja Sama Organisasi Keolahragaan Provinsi dengan Lembaga Terkait	Jumlah Dokumen Hasil Peningkatan Kerja Sama Organisasi Keolahragaan Provinsi dengan Lembaga Terkait (Dokumen)		10	10	10	70.000.000.000,00	(- BANTEN)	PENDAPATAN ASLI DAERAH (PAD)	Meningkatkan Sumber Daya Manusia Berkualitas dan Berdaya Saing		Organisasi	10	35.000.000.000,00	Dinas Kepemudaan dan Olahraga
	2.19.03.1.04.0005	Pelaksanaan Standar nasional pengelolaan Organisasi Keolahragaan di provinsi	Jumlah dokumen pelaksanaan Standar nasional pengelolaan Organisasi Keolahragaan di provinsi (Dokumen)		3	3	3	150.000.000,00	(- BANTEN)	PENDAPATAN ASLI DAERAH (PAD)	Meningkatkan Sumber Daya Manusia Berkualitas dan Berdaya Saing		Organisasi/Masyarakat	3	500.000.000,00	Dinas Kepemudaan dan Olahraga
4.	2.19.04	PROGRAM PENGEMBANGAN KAPASITAS KEPRAMUKAAN	Prosentase anggota pramuka yang mendapatkan pelayanan (%)				83.830	1.263.275.345,00							1.389.912.000,00	Dinas Kepemudaan dan Olahraga

NO	KODE	URUSAN/BIDANG URUSAN/PROGRAM/KEGIATAN/ SUB KEGIATAN	INDIKATOR PROGRAM/KEGIATAN/SUB KEGIATAN	Target Akhir Periode RPJMD	REALISASI CAPAIAN RKPD TAHUN 2022	PRAKIRAAN CAPAIAN TARGET RKPD TAHUN 2023	CAPAIAN KINERJA DAN KERANGKA PENDANAAN						PRAKIRAAN MAJU RENCANA TAHUN 2025		PERANGKAT DAERAH PENANGGUNG JAWAB		
							TARGET 2024	PAGU INDIKATIF (Rp)	LOKASI	SUMBER DANA	NASIONAL	PRIORITAS DAERAH	KELOMPOK SASARAN	TARGET		PAGU INDIKATIF (Rp)	
1	2	2.19.04.1.01	3	4	5	6	7	8	9	10	11	12	13	14	15	16	17
		Pembinaan dan Pengembangan Organisasi Kepramukaan	Jumlah Kegiatan Pembinaan dan Pengembangan Organisasi Kepramukaan (Kegiatan)				8.000	1.263.275.345,00							15	1.389.912.000,00	Dinas Kepemudaan dan Olahraga
		2.19.04.1.01.0001	Koordinasi dan Sinkronisasi Penyediaan Data dan Informasi Kepramukaan Berbasis Elektronik	Jumlah Data dan Informasi Kepramukaan Berbasis Elektronik yang Tersedia dan dimanfaatkan (Dokumen)	0.00	1	1.00	20.000.000,00	(Kawasan Pusat Pemerintahan Provinsi Banten (KP3B), Jl. Syeh Nawawi, Ciring, Sukajaya, Curug, Kota Serang, Banten 42171, KOTA SERANG)	PENDAPATAN ASLI DAERAH (PAD)	Meningkatkan Sumber Daya Manusia Berkualitas dan Berdaya Saing			1.00	50.000.000,00	Dinas Kepemudaan dan Olahraga	
		2.19.04.1.01.0002	Peningkatan Kapasitas Organisasi Kepramukaan Provinsi	Jumlah Organisasi Kepramukaan Provinsi yang Meningkatkan Kapasitasnya (Organisasi)	0.00	1	1	1.000.000.000,00	(- BANTEN)	PENDAPATAN ASLI DAERAH (PAD)	Meningkatkan Sumber Daya Manusia Berkualitas dan Berdaya Saing			1	1.000.000.000,00	Dinas Kepemudaan dan Olahraga	
		2.19.04.1.01.0003	Pengembangan Kapasitas SDM Kepramukaan Provinsi	Jumlah Pusat dan Aktivitas Kegiatan Pendidikan dan Pelatihan Kepramukaan di Daerah Provinsi yang Berkualitas (Unit)	0.00	1	1	50.000.000,00	(- BANTEN)	PENDAPATAN ASLI DAERAH (PAD)	Meningkatkan Sumber Daya Manusia Berkualitas dan Berdaya Saing			1	100.000.000,00	Dinas Kepemudaan dan Olahraga	
		2.19.04.1.01.0004	Penyediaan Pusat Pendidikan dan Pelatihan Kepramukaan di Daerah Provinsi	Jumlah SDM Kepramukaan Provinsi yang Meningkatkan Kapasitasnya (Orang)	0.00	100	100	20.000.000,00	(- BANTEN)	PENDAPATAN ASLI DAERAH (PAD)	Meningkatkan Sumber Daya Manusia Berkualitas dan Berdaya Saing			100	50.000.000,00	Dinas Kepemudaan dan Olahraga	
		2.19.04.1.01.0005	Penyelenggaraan Kegiatan Kepramukaan Provinsi	Jumlah Laporan Kegiatan Kepramukaan Provinsi (Laporan)	0.00	1	1	50.000.000,00	(- BANTEN)	PENDAPATAN ASLI DAERAH (PAD)	Meningkatkan Sumber Daya Manusia Berkualitas dan Berdaya Saing			1	50.000.000,00	Dinas Kepemudaan dan Olahraga	
		2.19.04.1.01.0006	Penyediaan Prasarana dan Sarana Kepramukaan Provinsi	Jumlah Prasarana dan Sarana Kepramukaan Provinsi yang Tersedia dan Dimanfaatkan (Unit)	0.00	1	1	20.000.000,00	(- BANTEN)	PENDAPATAN ASLI DAERAH (PAD)	Meningkatkan Sumber Daya Manusia Berkualitas dan Berdaya Saing			1	39.912.000,00	Dinas Kepemudaan dan Olahraga	

NO	KODE	URUSAN/BIDANG URUSAN/PROGRAM/KEGIATAN/ SUB KEGIATAN	INDIKATOR PROGRAM/KEGIATAN/SUB KEGIATAN	Target Akhir Periode RPJMD	REALISASI CAPAIAN RKPD TAHUN 2022	PRAKIRAAN CAPAIAN TARGET RKPD TAHUN 2023	CAPAIAN KINERJA DAN KERANGKA PENDANAAN						PRAKIRAAN MAJU RENCANA TAHUN 2025		PERANGKAT DAERAH PENANGGUNG JAWAB		
							TARGET 2024	PAGU INDIKATIF (Rp)	LOKASI	SUMBER DANA	NASIONAL	PRIORITAS DAERAH	KELOMPOK SASARAN	TARGET		PAGU INDIKATIF (Rp)	
1	2	2.19.04.1.01.0007	Perencanaan, Pengadaan, Pemanfaatan, Pemeliharaan, dan Pengawasan Prasarana dan Sarana Kepramukaan Provinsi	4	5	6	7	8	9	10	11	12	13	14	15	16	17
			Jumlah Prasarana dan Sarana Kepramukaan Provinsi yang dikelola dan dimanfaatkan (Unit)			0.00	1	1	53.275.345,00	(- BANTEN)	PENDAPATAN ASLI DAERAH (PAD)	Meningkatkan Sumber Daya Manusia Berkualitas dan Berdaya Saing		1		50.000.000,00	Dinas Kepemudaan dan Olahragra
		2.19.04.1.01.0008	Partisipasi dan Keikutsertaan dalam Kegiatan Kepramukaan			0.00	1	1	50.000.000,00	(- BANTEN)	PENDAPATAN ASLI DAERAH (PAD)	Meningkatkan Sumber Daya Manusia Berkualitas dan Berdaya Saing		1		50.000.000,00	Dinas Kepemudaan dan Olahragra
5.	2.19.01	PROGRAM PENUNJANG URUSAN PEMERINTAHAN DAERAH PROVINSI	Persentase Ketercapaian dari Seluruh Kegiatan pada Program Penunjang Urusan Pemerintahan Daerah Provinsi (%)					100.000	740.000.000,00							1.152.500.000,00	UPTD Pembinaan dan Pelatihan Olah Raga
	2.19.01.1.05	Administrasi Kepegawaian Perangkat Daerah	Persentase ketercapaian Administrasi Kepegawaian perangkat daerah Pada UPTD Pembinaan dan Pelatihan Olahraga (%)					100.000	10.000.000,00							20.000.000,00	UPTD Pembinaan dan Pelatihan Olah Raga
	2.19.01.1.05.0002	Pengadaan Pakaian Dinas Beserta Atribut Kelengkapannya	Jumlah Paket Pakaian Dinas Beserta Atribut Kelengkapan (Paket)			1	1	1	10.000.000,00	(JL. CILEGON KM.4 SERANG DRANGONG KOTA SERANG BANTEN, SERANG, KOTA SERANG, BANTEN 42162, KOTA SERANG)	PENDAPATAN ASLI DAERAH (PAD)			1		20.000.000,00	UPTD Pembinaan dan Pelatihan Olah Raga
	2.19.01.1.06	Administrasi Umum Perangkat Daerah	Persentase ketercapaian Administrasi Umum perangkat daerah Pada UPTD Pembinaan dan Pelatihan Olahraga (%)					100.000	50.000.000,00							102.500.000,00	UPTD Pembinaan dan Pelatihan Olah Raga
	2.19.01.1.06.0001	Penyediaan Komponen Instalasi Listrik/Penerangan Bangunan Kantor	Jumlah Paket Komponen Instalasi Listrik/Penerangan Bangunan Kantor yang Disediakan (Paket)			1	1	1	5.000.000,00	(JL. CILEGON KM.4 SERANG DRANGONG KOTA SERANG BANTEN, SERANG, KOTA SERANG, BANTEN 42162, KOTA SERANG)	PENDAPATAN ASLI DAERAH (PAD)			1		10.000.000,00	UPTD Pembinaan dan Pelatihan Olah Raga

NO	KODE	URUSAN/BIDANG URUSAN/PROGRAM/KEGIATAN/ SUB KEGIATAN	INDIKATOR PROGRAM/KEGIATAN/SUB KEGIATAN	Target Akhir Periode RPJMD	REALISASI CAPAIAN RKPD TAHUN 2022	PRAKIRAAN CAPAIAN TARGET RKPD TAHUN 2023	CAPAIAN KINERJA DAN KERANGKA PENDANAAN						KELOMPOK SASARAN	PRAKIRAAN MAJU RENCANA TAHUN 2025		PERANGKAT DAERAH PENANGGUNG JAWAB	
							TARGET 2024	PAGU INDIKATIF (Rp)	LOKASI	SUMBER DANA	NASIONAL	DAERAH		PRIORITAS	TARGET		PAGU INDIKATIF (Rp)
1	2	2.19.01.1.06.0002	Penyediaan Peralatan dan Perlengkapan Kantor	4	5	6	7	8	9	10	11	12	13	14	15	16	17
			Jumlah Paket Peralatan dan Perlengkapan Kantor yang Disediakan (Paket)	1	1	1	1	1	10.000.000,00	(JL. CILEGON KM.4 SERANG DRANGONG KOTA SERANG, BANTEN, SERANG, KOTA SERANG, BANTEN 42162, KOTA SERANG)	PENDAPATAN ASLI DAERAH (PAD)			Aparatur	1	25.000.000,00	UPTD Pembinaan dan Pelatihan Olah Raga
		2.19.01.1.06.0003	Penyediaan Peralatan Rumah Tangga	4	5	6	7	8	9	10	11	12	13	14	15	16	17
			Jumlah Paket Peralatan Rumah Tangga yang Disediakan (Paket)	1	1	1	1	1	5.000.000,00	(JL. CILEGON KM.4 SERANG DRANGONG KOTA SERANG, BANTEN, SERANG, KOTA SERANG, BANTEN 42162, KOTA SERANG)	PENDAPATAN ASLI DAERAH (PAD)			Aparatur	1	10.000.000,00	UPTD Pembinaan dan Pelatihan Olah Raga
		2.19.01.1.06.0004	Penyediaan Bahan Logistik Kantor	4	5	6	7	8	9	10	11	12	13	14	15	16	17
			Jumlah Paket Bahan Logistik Kantor yang Disediakan (Paket)	1	1	1	1	1	20.000.000,00	(JL. CILEGON KM.4 SERANG DRANGONG KOTA SERANG, BANTEN, SERANG, KOTA SERANG, BANTEN 42162, KOTA SERANG)	PENDAPATAN ASLI DAERAH (PAD)			Aparatur	1	30.000.000,00	UPTD Pembinaan dan Pelatihan Olah Raga
		2.19.01.1.06.0005	Penyediaan Barang Cetak dan Penggandaan	4	5	6	7	8	9	10	11	12	13	14	15	16	17
			Jumlah Paket Barang Cetak dan Penggandaan yang Disediakan (Paket)	2	2	2	2	2	3.000.000,00	(JL. CILEGON KM.4 SERANG DRANGONG KOTA SERANG, BANTEN, SERANG, KOTA SERANG, BANTEN 42162, KOTA SERANG)	PENDAPATAN ASLI DAERAH (PAD)			Aparatur	2	7.500.000,00	UPTD Pembinaan dan Pelatihan Olah Raga
		2.19.01.1.06.0007	Penyediaan Bahan/Material	4	5	6	7	8	9	10	11	12	13	14	15	16	17
			Jumlah Paket Bahan/Material yang Disediakan (Paket)	1	1	1	1	1	2.000.000,00	(JL. CILEGON KM.4 SERANG DRANGONG KOTA SERANG, BANTEN, SERANG, KOTA SERANG, BANTEN 42162, KOTA SERANG)	PENDAPATAN ASLI DAERAH (PAD)			Aparatur	1	5.000.000,00	UPTD Pembinaan dan Pelatihan Olah Raga
		2.19.01.1.06.0009	Penyelenggaraan Rapat Koordinasi dan Konsultasi SKPD	4	5	6	7	8	9	10	11	12	13	14	15	16	17
			Jumlah Laporan Penyelenggaraan Rapat Koordinasi dan Konsultasi SKPD (Laporan)	12	12	12	12	12	5.000.000,00	(JL. CILEGON KM.4 SERANG DRANGONG KOTA SERANG, BANTEN, SERANG, KOTA SERANG, BANTEN 42162, KOTA SERANG)	PENDAPATAN ASLI DAERAH (PAD)			Aparatur	12	15.000.000,00	UPTD Pembinaan dan Pelatihan Olah Raga

NO	KODE	URUSAN/BIDANG URUSAN/PROGRAM/KEGIATAN/ SUB KEGIATAN	INDIKATOR PROGRAM/KEGIATAN/SUB KEGIATAN	Target Akhir Periode RPJMD	REALISASI CAPAIAN RKPD TAHUN 2022	PRAKIRAAN CAPAIAN TARGET RKPD TAHUN 2023	CAPAIAN KINERJA DAN KERANGKA PENDANAAN						KELOMPOK SASARAN	PRAKIRAAN MAJU RENCANA TAHUN 2025		PERANGKAT DAERAH PENANGGUNG JAWAB
							TARGET 2024	PAGU INDIKATIF (Rp)	LOKASI	SUMBER DANA	NASIONAL	DAERAH		TARGET	PAGU INDIKATIF (Rp)	
1	2	3	4	5	6	7	8	9	10	11	12	13	14	15	16	17
2.19.01.1.07	Pengadaan Barang Milik Daerah Penunjang Urusan Pemerintahan Daerah	Persentase tersusunya laporan/dokumen administrasi Barang milik daerah pada perangkat daerah Pada UPTD Pembinaan dan Pelatihan Olahraga (%)				100.000	50.000.000,00								250.000.000,00	UPTD Pembinaan dan Pelatihan Olah Raga
2.19.01.1.07.0006	Pengadaan Peralatan dan Mesin Lainnya	Jumlah Unit Peralatan dan Mesin Lainnya yang Disediakan (Unit)			3	3	50.000.000,00	(JL. CILEGON KM4 SERANG DRANGONG KOTA SERANG, BANTEN, SERANG, KOTA SERANG, BANTEN 42162, KOTA SERANG)		PENDAPATAN ASLI DAERAH (PAD)			Aparatur	3	250.000.000,00	UPTD Pembinaan dan Pelatihan Olah Raga
2.19.01.1.08	Penyediaan Jasa Penunjang Urusan Pemerintahan Daerah	Persentase tersusunya laporan jasa penunjang urusan pemerintahan daerah Pada UPTD Pembinaan dan Pelatihan Olahraga (%)				100.000	550.000.000,00								650.000.000,00	UPTD Pembinaan dan Pelatihan Olah Raga
2.19.01.1.08.0002	Penyediaan Jasa Komunikasi, Sumber Daya Air dan Listrik	Jumlah Laporan Penyediaan Jasa Komunikasi, Sumber Daya Air dan Listrik yang Disediakan (Laporan)			12	12	100.000.000,00	(JL. CILEGON KM4 SERANG DRANGONG KOTA SERANG, BANTEN, SERANG, KOTA SERANG, BANTEN 42162, KOTA SERANG)		PENDAPATAN ASLI DAERAH (PAD)			Aparatur	12	100.000.000,00	UPTD Pembinaan dan Pelatihan Olah Raga
2.19.01.1.08.0003	Penyediaan Jasa Peralatan dan Perlengkapan Kantor	Jumlah Laporan Penyediaan Jasa Peralatan dan Perlengkapan Kantor yang Disediakan (Laporan)			1	1	50.000.000,00	(JL. CILEGON KM4 SERANG DRANGONG KOTA SERANG, BANTEN, SERANG, KOTA SERANG, BANTEN 42162, KOTA SERANG)		PENDAPATAN ASLI DAERAH (PAD)			Aparatur	1	150.000.000,00	UPTD Pembinaan dan Pelatihan Olah Raga
2.19.01.1.08.0004	Penyediaan Jasa Pelayanan Umum Kantor	Jumlah Laporan Penyediaan Jasa Pelayanan Umum Kantor yang Disediakan (Laporan)			12	12	400.000.000,00	(JL. CILEGON KM4 SERANG DRANGONG KOTA SERANG, BANTEN, SERANG, KOTA SERANG, BANTEN 42162, KOTA SERANG)		PENDAPATAN ASLI DAERAH (PAD)			Aparatur	12	400.000.000,00	UPTD Pembinaan dan Pelatihan Olah Raga
2.19.01.1.09	Pemeliharaan Barang Milik Daerah Penunjang Urusan Pemerintahan Daerah						80.000.000,00								130.000.000,00	UPTD Pembinaan dan Pelatihan Olah Raga

NO	KODE	URUSAN/BIDANG URUSAN/PROGRAM/KEGIATAN/ SUB KEGIATAN	INDIKATOR PROGRAM/KEGIATAN/SUB KEGIATAN	Target Akhir Periode RPJMD	REALISASI CAPAIAN RKPD TAHUN 2022	PRAKIRAAN CAPAIAN TARGET RKPD TAHUN 2023	CAPAIAN KINERJA DAN KERANGKA PENDANAAN						PRAKIRAAN MAJU RENCANA TAHUN 2025		PERANGKAT DAERAH PENANGGUNG JAWAB	
							TARGET 2024	PAGU INDIKATIF (Rp)	LOKASI	SUMBER DANA	NASIONAL	PRIORITAS DAERAH	KELOMPOK SASARAN	TARGET		PAGU INDIKATIF (Rp)
1	2	3	4	5	6	7	8	9	10	11	12	13	14	15	16	17
			Persentase Terpeliharanya Barang milik daerah pada perangkat daerah Pada UPTD Pembinaan dan Pelatihan Olahraga (%)			100.000		20.000.000,00								
2.19.01.1.09.0001		Penyediaan Jasa Pemeliharaan, Biaya Pemeliharaan dan Pajak Kendaraan Perorangan Dinas atau Kendaraan Dinas Jabatan	Jumlah Kendaraan Perorangan Dinas atau Kendaraan Dinas Jabatan yang Dipelihara dan Dibayarkan Pajaknya (Unit)	1	1	1	1	20.000.000,00	(JL. CILEGON KM 4 SERANG DRANGONG KOTA SERANG BANTEN, SERANG, KOTA SERANG, BANTEN 42162, KOTA SERANG)	PENDAPATAN ASLI DAERAH (PAD)			Aparatur	1	30.000.000,00	UPTD Pembinaan dan Pelatihan Olah Raga
2.19.01.1.09.0002		Penyediaan Jasa Pemeliharaan, Biaya Pemeliharaan, Pajak dan Perizinan Kendaraan Dinas Operasional atau Lapangan	Jumlah Kendaraan Dinas Operasional atau Lapangan yang Dipelihara dan Dibayarkan Pajak dan Periznannya (Unit)	2	2	2	2	20.000.000,00	(JL. CILEGON KM 4 SERANG DRANGONG KOTA SERANG BANTEN, SERANG, KOTA SERANG, BANTEN 42162, KOTA SERANG)	PENDAPATAN ASLI DAERAH (PAD)			Aparatur	2	30.000.000,00	UPTD Pembinaan dan Pelatihan Olah Raga
2.19.01.1.09.0006		Pemeliharaan Peralatan dan Mesin Lainnya	Jumlah Peralatan dan Mesin Lainnya yang Dipelihara (Unit)	14	14	14	14	20.000.000,00	(JL. CILEGON KM 4 SERANG DRANGONG KOTA SERANG BANTEN, SERANG, KOTA SERANG, BANTEN 42162, KOTA SERANG)	PENDAPATAN ASLI DAERAH (PAD)			Aparatur	14	40.000.000,00	UPTD Pembinaan dan Pelatihan Olah Raga
2.19.01.1.09.0010		Pemeliharaan/Rehabilitasi Sarana dan Prasarana Gedung Kantor atau Bangunan Lainnya	Jumlah Sarana dan Prasarana Gedung Kantor atau Bangunan Lainnya yang Dipelihara/Direhabilitasi (Unit)	1	1	1	1	20.000.000,00	(JL. CILEGON KM 4 SERANG DRANGONG KOTA SERANG BANTEN, SERANG, KOTA SERANG, BANTEN 42162, KOTA SERANG)	PENDAPATAN ASLI DAERAH (PAD)			Aparatur	1	30.000.000,00	UPTD Pembinaan dan Pelatihan Olah Raga
6.	2.19.03	PROGRAM PENGEMBANGAN DAYA SAING KEOLAHRAGAAN	Persentase Pembinaan dan Peiatihan Olahraga (%)				26.320	1.800.000.000,00							2.750.000.000,00	UPTD Pembinaan dan Pelatihan Olah Raga
	2.19.03.1.01	Pembinaan dan Pengembangan Olahraga Pendidikan pada Jenjang Pendidikan yang Menjadi Kewenangan Daerah Provinsi						150.000.000,00							250.000.000,00	UPTD Pembinaan dan Pelatihan Olah Raga

NO	KODE	URUSAN/BIDANG URUSAN/PROGRAM/KEGIATAN/ SUB KEGIATAN	INDIKATOR PROGRAM/KEGIATAN/SUB KEGIATAN	Target Akhir Periode RPJMD	REALISASI CAPAIAN RKPD TAHUN 2022	PRAKIRAAN CAPAIAN TARGET RKPD TAHUN 2023	CAPAIAN KINERJA DAN KERANGKA PENDANAAN						KELOMPOK SASARAN	PRAKIRAAN MAJU RENCANA TAHUN 2025		PERANGKAT DAERAH PENANGGUNG JAWAB
							TARGET 2024	PAGU INDIKATIF (Rp)	LOKASI	SUMBER DANA	NASIONAL	PRIORITAS DAERAH		TARGET	PAGU INDIKATIF (Rp)	
1	2	3	4	5	6	7	8	9	10	11	12	13	14	15	16	17
	2.19.03.1.01.0004	Koordinasi dan sinkronisasi penyediaan prasarana olahraga melalui perencanaan, pengadaaan, pemanfaatan, pemeliharaan, dan pengawasan Prasarana Olahraga di tingkat provinsi	Terlaksananya Pembinaan dan Pengembangan Olahraga Pendidikan pada Jenjang Pendidikan yang Menjadi Kewenangan Daerah Provinsi Pada UPTD Pembinaan dan Pelatihan Olahraga (Kegiatan)				1.000	150.000.000,00			Memperkuat Stabilitas Polhukhankam dan Transformasi Pelayanan Publik				250.000.000,00	UPTD Pembinaan dan Pelatihan Olah Raga
	2.19.03.1.03	Pembinaan dan Pengembangan Olahraga Prestasi Tingkat Nasional	Jumlah prasarana olahraga di tingkat provinsi yang tersedia (Unit)		1	1	2.000	1.650.000.000,00	(JL. CILEGON KM.4 SERANG DRANGONG KOTA SERANG, BANTEN, SERANG, KOTA SERANG, BANTEN 42162, KOTA SERANG)	PENDAPATAN ASLI DAERAH (PAD)			Atlet	1		UPTD Pembinaan dan Pelatihan Olah Raga
	2.19.03.1.03.0001	Seleksi Atlet Daerah	Terlaksananya Pembinaan dan Pengembangan Olahraga Prestasi Tingkat Nasional Pada UPTD Pembinaan dan Pelatihan Olahraga (Kegiatan)					50.000.000,00			Memperkuat Stabilitas Polhukhankam dan Transformasi Pelayanan Publik			200	100.000.000,00	UPTD Pembinaan dan Pelatihan Olah Raga
	2.19.03.1.03.0007	Pemusatan Latihan Daerah yang terintegrasi dengan pengembangan ilmu Pengetahuan dan Teknologi Keolahragaan (Sport Science)	Jumlah Atlet Daerah yang Diseleksi (Orang)		0	0	200	100.000.000,00	(JL. CILEGON KM.4 SERANG DRANGONG KOTA SERANG, BANTEN, SERANG, KOTA SERANG, BANTEN 42162, KOTA SERANG)	PENDAPATAN ASLI DAERAH (PAD)			Atlet			UPTD Pembinaan dan Pelatihan Olah Raga
	2.19.03.1.03.0009	Pembinaan dan Pengembangan Olahraga Berprestasi Provinsi	Jumlah Pemusatan Latihan Daerah yang terintegrasi dengan pengembangan ilmu Pengetahuan dan Teknologi Keolahragaan (Sport Science) (Pelatda)		1	1		1.500.000.000,00	(JL. CILEGON KM.4 SERANG DRANGONG KOTA SERANG, BANTEN, SERANG, KOTA SERANG, BANTEN 42162, KOTA SERANG)	PENDAPATAN ASLI DAERAH (PAD)			Atlet	1		UPTD Pembinaan dan Pelatihan Olah Raga

NO	KODE	URUSAN/BIDANG URUSAN/PROGRAM/KEGIATAN/ SUB KEGIATAN	INDIKATOR PROGRAM/KEGIATAN/SUB KEGIATAN	Target Akhir Periode RPJMD	REALISASI CAPAIAN RKPD TAHUN 2022	PRAKIRAAN CAPAIAN TARGET RKPD TAHUN 2023	CAPAIAN KINERJA DAN KERANGKA PENDANAAN				PRAKIRAAN MAJU RENCANA TAHUN 2025			PERANGKAT DAERAH PENANGGUNG JAWAB		
							TARGET 2024	PAGU INDIKATIF (Rp)	LOKASI	SUMBER DANA	NASIONAL	DAERAH	KELOMPOK SASARAN		TARGET	PAGU INDIKATIF (Rp)
1	2	3	4	5	6	7	8	9	10	11	12	13	14	15	16	17
			Jumlah Olahragawan Aler Berprestasi Provinsi yang Dilahna dan Diberikan Pengembangan (Orang)	90	90	90	90	(JL. CILEGON KM.4 SERANG DRANGONG KOTA SERANG BANTEN, SERANG, KOTA SERANG, BANTEN 42162, KOTA SERANG)	PENDAPATAN ASLI DAERAH (PAD)				Aler	90		
2.23		URUSAN PEMERINTAHAN BIDANG PERPUSTAKAAN						26.348.358.390,00							30.300.612.149,00	
1.	2.23.01	PROGRAM PENUNJANG URUSAN PEMERINTAHAN DAERAH PROVINSI	Persentase Ketercapaian dari Seluruh Kegiatan pada Program Penunjang Urusan Pemerintahan Daerah Provinsi (%)	100.000			100.000	24.048.358.390,00							27.655.612.149,00	Dinas Perpustakaan dan Kearsipan
	2.23.01.1.01	Perencanaan, Penganggaran, dan Evaluasi Kinerja Perangkat Daerah	Persentase Ketercapaian Kegiatan Perencanaan, Penganggaran, dan Evaluasi Kinerja Perangkat Daerah (%)	100.000			100.000	400.000.000,00							460.000.000,00	Dinas Perpustakaan dan Kearsipan
	2.23.01.1.01.0001	Penyusunan Dokumen Perencanaan Perangkat Daerah	Jumlah Dokumen Perencanaan Perangkat Daerah (Dokumen)	2.00	2.00	2.00	2.00	125.000.000,00	(Penancangan, Cipocok Jaya, Kota Serang, BANTEN)	PENDAPATAN ASLI DAERAH (PAD)			Aparatur Pemerintah Daerah	2.00	143.750.000,00	Dinas Perpustakaan dan Kearsipan
	2.23.01.1.01.0002	Koordinasi dan Penyusunan Dokumen RKA- SKPD	Jumlah Dokumen RKA-SKPD dan Laporan Hasil Koordinasi Penyusunan Dokumen RKA-SKPD (Dokumen)	2.00	2.00	2.00	2.00	20.000.000,00	(Penancangan, Cipocok Jaya, Kota Serang, BANTEN)	PENDAPATAN ASLI DAERAH (PAD)			Aparatur Pemerintah Daerah	2.00	23.000.000,00	Dinas Perpustakaan dan Kearsipan
	2.23.01.1.01.0003	Koordinasi dan Penyusunan Dokumen Perubahan RKA-SKPD	Jumlah Dokumen Perubahan RKA-SKPD dan Laporan Hasil Koordinasi Penyusunan Dokumen Perubahan RKA-SKPD (Dokumen)	2.00	2.00	2.00	2.00	20.000.000,00	(Penancangan, Cipocok Jaya, Kota Serang, BANTEN)	PENDAPATAN ASLI DAERAH (PAD)			Aparatur Pemerintah Daerah	2.00	23.000.000,00	Dinas Perpustakaan dan Kearsipan
	2.23.01.1.01.0004	Koordinasi dan Penyusunan DPA-SKPD	Jumlah Dokumen DPA-SKPD dan Laporan Hasil Koordinasi Penyusunan Dokumen DPA-SKPD (Dokumen)	2.00	2.00	2.00	2.00	20.000.000,00	(Penancangan, Cipocok Jaya, Kota Serang, BANTEN)	PENDAPATAN ASLI DAERAH (PAD)			Aparatur Pemerintah Daerah	2.00	23.000.000,00	Dinas Perpustakaan dan Kearsipan
	2.23.01.1.01.0005	Koordinasi dan Penyusunan Perubahan DPA- SKPD	Jumlah Dokumen Perubahan DPA-SKPD dan Laporan Hasil Koordinasi Penyusunan Dokumen Perubahan DPA-SKPD (Dokumen)	2.00	2.00	2.00	2.00	20.000.000,00	(Penancangan, Cipocok Jaya, Kota Serang, BANTEN)	PENDAPATAN ASLI DAERAH (PAD)			Aparatur Pemerintah Daerah	2.00	23.000.000,00	Dinas Perpustakaan dan Kearsipan
	2.23.01.1.01.0006	Koordinasi dan Penyusunan Laporan Capaian Kinerja dan Ikhtisar Realisasi Kinerja SKPD						25.000.000,00							28.750.000,00	Dinas Perpustakaan dan Kearsipan

NO	KODE	URUSAN/BIDANG URUSAN/PROGRAM/KEGIATAN/ SUB KEGIATAN	INDIKATOR PROGRAM/KEGIATAN/SUB KEGIATAN	Target Akhir Periode RPJMD	REALISASI CAPAIAN RKPD TAHUN 2022	PRAKIRAAN CAPAIAN TARGET RKPD TAHUN 2023	CAPAIAN KINERJA DAN KERANGKA PENDANAAN						KELOMPOK SASARAN	PRAKIRAAN MAJU RENCANA TAHUN 2025		PERANGKAT DAERAH PENANGGUNG JAWAB
							TARGET 2024	PAGU INDIKATIF (Rp)	LOKASI	SUMBER DANA	NASIONAL	PRIORITAS DAERAH		TARGET	PAGU INDIKATIF (Rp)	
1	2	3	4	5	6	7	8	9	10	11	12	13	14	15	16	17
	2.23.01.1.01.0007	Evaluasi Kinerja Perangkat Daerah	Jumlah Laporan Capaian Kinerja dan Iktisar Realisasi Kinerja SKPD dan Laporan Hasil Koordinasi Penyusunan Laporan Capaian Kinerja dan Iktisar Realisasi Kinerja SKPD (L-laporan)	12.00	12.00	12.00	12.00	(Penancangan, Cipocok Jaya, Kota Serang, BANTEN)	PENDAPATAN ASLI DAERAH (PAD)				Aparatur Pemerintah Daerah	12.00		Dinas Perpustakaan dan Kearsipan
	2.23.01.1.01.0007	Evaluasi Kinerja Perangkat Daerah	Jumlah Laporan Evaluasi Kinerja Perangkat Daerah (L-laporan)	4.00	4.00	4.00	4.00	(Penancangan, Cipocok Jaya, Kota Serang, BANTEN)	PENDAPATAN ASLI DAERAH (PAD)				Aparatur Pemerintah Daerah	5.00	195.500.000,00	Dinas Perpustakaan dan Kearsipan
	2.23.01.1.02	Administrasi Keuangan Perangkat Daerah	Persentase Ketercapaian Kegiatan Administrasi Keuangan perangkat daerah (%)	100.000	69.00	69.00	74.00	(Penancangan, Cipocok Jaya, Kota Serang, BANTEN)	PENDAPATAN ASLI DAERAH (PAD), Dana Transfer Umum-Dana Alokasi Umum				Aparatur Pemerintah Daerah	79.00	19.974.488.000,00	Dinas Perpustakaan dan Kearsipan
	2.23.01.1.02.0001	Penyediaan Gaji dan Tunjangan ASN	Jumlah Orang yang Menerima Gaji dan Tunjangan ASN (Orang/ Bulan)		64.00	64.00	74.00	(Penancangan, Cipocok Jaya, Kota Serang, BANTEN)	PENDAPATAN ASLI DAERAH (PAD), Dana Transfer Umum-Dana Alokasi Umum				Aparatur Pemerintah Daerah	79.00	19.545.400.000,00	Dinas Perpustakaan dan Kearsipan
	2.23.01.1.02.0002	Penyediaan Administrasi Pelaksanaan Tugas ASN	Jumlah Dokumen Hasil Penyediaan Administrasi Pelaksanaan Tugas ASN (Dokumen)		12.00	12.00	12.00	(Penancangan, Cipocok Jaya, Kota Serang, BANTEN)	PENDAPATAN ASLI DAERAH (PAD)				Aparatur Pemerintah Daerah	12.00	362.388.000,00	Dinas Perpustakaan dan Kearsipan
	2.23.01.1.02.0003	Pelaksanaan Penatausahaan dan Pengujian/Verifikasi Keuangan SKPD	Jumlah Dokumen Penatausahaan dan Pengujian/Verifikasi Keuangan SKPD (Dokumen)		12.00	12.00	12.00	(Penancangan, Cipocok Jaya, Kota Serang, BANTEN)	PENDAPATAN ASLI DAERAH (PAD)				Aparatur Pemerintah Daerah	12.00	34.500.000,00	Dinas Perpustakaan dan Kearsipan
	2.23.01.1.02.0004	Koordinasi dan Pelaksanaan Akuntansi SKPD	Jumlah Dokumen Hasil Koordinasi dan Pelaksanaan Akuntansi SKPD (Dokumen)		12.00	12.00	12.00	(Penancangan, Cipocok Jaya, Kota Serang, BANTEN)	PENDAPATAN ASLI DAERAH (PAD)				Aparatur Pemerintah Daerah	12.00	6.900.000,00	Dinas Perpustakaan dan Kearsipan
	2.23.01.1.02.0005	Koordinasi dan Penyusunan Laporan Keuangan Akhir Tahun SKPD	Jumlah Laporan Keuangan Akhir Tahun SKPD dan Laporan Hasil Koordinasi Penyusunan Laporan Keuangan Akhir Tahun SKPD (L-laporan)		1.00	1.00	1.00	(Penancangan, Cipocok Jaya, Kota Serang, BANTEN)	PENDAPATAN ASLI DAERAH (PAD)				Aparatur Pemerintah Daerah	1.00	4.600.000,00	Dinas Perpustakaan dan Kearsipan
	2.23.01.1.02.0006	Pengelolaan dan Penyediaan Bahan Tanggapan Pemeriksaan	Jumlah Dokumen Bahan Tanggapan Pemeriksaan dan Tindak Lanjut (Dokumen)		1.00	1.00	1.00	(Penancangan, Cipocok Jaya, Kota Serang, BANTEN)	PENDAPATAN ASLI DAERAH (PAD)				Aparatur Pemerintah Daerah	1.00	6.900.000,00	Dinas Perpustakaan dan Kearsipan
	2.23.01.1.02.0007	Koordinasi dan Penyusunan Laporan Keuangan Bulanan/ Triwulanan/Semesteran SKPD	Jumlah Dokumen Penyusunan Laporan Keuangan Bulanan/ Triwulanan/Semesteran SKPD (Dokumen)		1.00	1.00	1.00	(Penancangan, Cipocok Jaya, Kota Serang, BANTEN)	PENDAPATAN ASLI DAERAH (PAD)				Aparatur Pemerintah Daerah	1.00	9.200.000,00	Dinas Perpustakaan dan Kearsipan

NO	KODE	URUSAN/BIDANG URUSAN/PROGRAM/KEGIATAN/ SUB KEGIATAN	INDIKATOR PROGRAM/KEGIATAN/SUB KEGIATAN	Target Akhir Periode RPJMD	REALISASI CAPAIAN RKPD TAHUN 2022	PRAKIRAAN CAPAIAN TARGET RKPD TAHUN 2023	CAPAIAN KINERJA DAN KERANGKA PENDANAAN						PRAKIRAAN MAJU RENCANA TAHUN 2025		PERANGKAT DAERAH PENANGGUNG JAWAB	
							TARGET 2024	PAGU INDIKATIF (Rp)	LOKASI	SUMBER DANA	NASIONAL	DAERAH	KELOMPOK SASARAN	TARGET		PAGU INDIKATIF (Rp)
1	2	3	4	5	6	7	8	9	10	11	12	13	14	15	16	17
	2.23.01.1.02.0008	Penyusunan Pelaporan dan Analisis Prognosis Realisasi Anggaran	Jumlah Laporan Keuangan Bulanan/ Triwulanan/Semesteran SKPD dan Laporan Koordinasi Penyusunan Laporan Keuangan Bulanan/Triwulanan/Semesteran SKPD (Laporan)	18.00	18.00	18.00	1.00	4.000.000,00	(Penancangan, Cipocok Jaya, Kota Serang, BANTEN)	PENDAPATAN ASLI DAERAH (PAD)			Aparatur Pemerintah Daerah	18.00	4.600.000,00	Dinas Perpustakaan dan Kearsipan
	2.23.01.1.05	Administrasi Kepegawatan Perangkat Daerah	Jumlah Dokumen Pelaporan dan Analisis Prognosis Realisasi Anggaran (Dokumen)	1.00	1.00	1.00	1.00	115.000.000,00	(Penancangan, Cipocok Jaya, Kota Serang, BANTEN)	PENDAPATAN ASLI DAERAH (PAD)			Aparatur Pemerintah Daerah	1.00	132.250.000,00	Dinas Perpustakaan dan Kearsipan
	2.23.01.1.05.0002	Pengadaan Pakaian Dinas Beserta Atribut Kelengkapannya	Persentase Ketercapaian Kegiatan Administrasi Kepegawatan perangkat daerah (%)	0.00	3.00	100.000	3.00	15.000.000,00	(Penancangan, Cipocok Jaya, Kota Serang, BANTEN)	PENDAPATAN ASLI DAERAH (PAD)			Aparatur Pemerintah Daerah	3.00	17.250.000,00	Dinas Perpustakaan dan Kearsipan
	2.23.01.1.05.0009	Pendidikan dan Pelatihan Pegawai Berdasarkan Tugas dan Fungsi	Jumlah Pegawai Berdasarkan Tugas dan Fungsi yang Mengikuti Pendidikan dan Pelatihan (Orang)	1.00	1.00	1.00	1.00	100.000.000,00	(Penancangan, Cipocok Jaya, Kota Serang, BANTEN)	PENDAPATAN ASLI DAERAH (PAD)			Aparatur Pemerintah Daerah	1.00	115.000.000,00	Dinas Perpustakaan dan Kearsipan
	2.23.01.1.06	Administrasi Umum Perangkat Daerah	Persentase Ketercapaian Kegiatan Administrasi Umum perangkat daerah (%)	100.000				631.738.390,00							726.499.149,00	Dinas Perpustakaan dan Kearsipan
	2.23.01.1.06.0001	Penyediaan Komponen Instalasi Listrik/Penerangan Bangunan Kantor	Jumlah Paket Komponen Instalasi Listrik/Penerangan Bangunan Kantor yang Disediakan (Paket)	3.00	3.00	3.00	3.00	15.000.000,00	(Penancangan, Cipocok Jaya, Kota Serang, BANTEN)	PENDAPATAN ASLI DAERAH (PAD)			Aparatur Pemerintah Daerah	3.00	17.250.000,00	Dinas Perpustakaan dan Kearsipan
	2.23.01.1.06.0002	Penyediaan Peralatan dan Perlengkapan Kantor	Jumlah Paket Peralatan dan Perlengkapan Kantor yang Disediakan (Paket)	2.00	2.00	2.00	2.00	110.000.000,00	(Penancangan, Cipocok Jaya, Kota Serang, BANTEN)	PENDAPATAN ASLI DAERAH (PAD)			Aparatur Pemerintah Daerah	2.00	126.500.000,00	Dinas Perpustakaan dan Kearsipan
	2.23.01.1.06.0003	Penyediaan Peralatan Rumah Tangga	Jumlah Paket Peralatan Rumah Tangga yang Disediakan (Paket)	3.00	3.00	3.00	3.00	60.000.000,00	(Penancangan, Cipocok Jaya, Kota Serang, BANTEN)	PENDAPATAN ASLI DAERAH (PAD)			Aparatur Pemerintah Daerah	3.00	69.000.000,00	Dinas Perpustakaan dan Kearsipan
	2.23.01.1.06.0004	Penyediaan Bahan Logistik Kantor	Jumlah Paket Bahan Logistik Kantor yang Disediakan (Paket)	3.00	3.00	3.00	3.00	150.000.000,00	(Penancangan, Cipocok Jaya, Kota Serang, BANTEN)	PENDAPATAN ASLI DAERAH (PAD)			Aparatur Pemerintah Daerah	3.00	172.500.000,00	Dinas Perpustakaan dan Kearsipan

NO	KODE	URUSAN/BIDANG URUSAN/PROGRAM/KEGIATAN/ SUB KEGIATAN	INDIKATOR PROGRAM/KEGIATAN/SUB KEGIATAN	Target Akhir Periode RPJMD	REALISASI CAPAIAN RKPD TAHUN 2022	PRAKIRAAN CAPAIAN TARGET RKPD TAHUN 2023	CAPAIAN KINERJA DAN KERANGKA PENDANAAN						KELOMPOK SASARAN	PRAKIRAAN MAJU RENCANA TAHUN 2025		PERANGKAT DAERAH PENANGGUNG JAWAB
							TARGET 2024	PAGU INDIKATIF (Rp)	LOKASI	SUMBER DANA	NASIONAL	DAERAH		TARGET	PAGU INDIKATIF (Rp)	
1	2	2.23.01.1.06.0005 Penyediaan Barang Cerakan dan Penggandaan	4	5	6	7	8	9	10	11	12	13	14	15	16	17
	2.23.01.1.06.0005	Penyediaan Barang Cerakan dan Penggandaan	Jumlah Paket Barang Cerakan dan Penggandaan yang Disediakan (Paket)	11.00	11.00	11.00	11.00	70.000.000,00	(Penancangan, Cipocok Jaya, Kota Serang, BANTEN)	PENDAPATAN ASLI DAERAH (PAD)			Aparatur Pemerintah Daerah	11.00	80.500.000,00	Dinas Perpustakaan dan Kearsipan
	2.23.01.1.06.0009	Penyelenggaraan Rapat Koordinasi dan Konsultasi SKPD	Jumlah Laporan Penyelenggaraan Rapat Koordinasi dan Konsultasi SKPD (Laporan)	2.00	1.00	1.00	1.00	200.000.000,00	(8 Kab/Kota dan Luar Daerah Provinsi Banten, BANTEN)	PENDAPATAN ASLI DAERAH (PAD)			Aparatur Pemerintah Daerah	1.00	230.000.000,00	Dinas Perpustakaan dan Kearsipan
	2.23.01.1.06.0010	Penatausahaan Arsip Dinamis pada SKPD	Jumlah Dokumen Penatausahaan Arsip Dinamis pada SKPD (Dokumen)	1.00	1.00	1.00	1.00	26.738.390,00	(Penancangan, Cipocok Jaya, Kota Serang, BANTEN)	PENDAPATAN ASLI DAERAH (PAD)			Aparatur Pemerintah Daerah	1.00	30.749.149,00	Dinas Perpustakaan dan Kearsipan
	2.23.01.1.07	Pengadaan Barang Milik Daerah Penunjang Urusan Pemerintahan Daerah	Persentase Ketercapaian Kegiatan Pengadaan Barang Milik Daerah Penunjang Urusan Pemerintahan Daerah (%)	100.000	100.000	100.000	100.000	460.000.000,00							529.000.000,00	Dinas Perpustakaan dan Kearsipan
	2.23.01.1.07.0002	Pengadaan Kendaraan Dinas Operasional atau Lapangan	Jumlah Unit Kendaraan Dinas Operasional atau Lapangan yang Disediakan (Unit)	1.00	0.00	0.00	1.00	300.000.000,00	(Penancangan, Cipocok Jaya, Kota Serang, BANTEN)	PENDAPATAN ASLI DAERAH (PAD)			Aparatur Pemerintah Daerah	1.00	345.000.000,00	Dinas Perpustakaan dan Kearsipan
	2.23.01.1.07.0005	Pengadaan Mebel	Jumlah Paket Mebel yang Disediakan (Paket)	1.00	1.00	1.00	1.00	40.000.000,00	(Penancangan, Cipocok Jaya, Kota Serang, BANTEN)	PENDAPATAN ASLI DAERAH (PAD)			OPD DPK Provinsi Banten	1.00	46.000.000,00	Dinas Perpustakaan dan Kearsipan
	2.23.01.1.07.0006	Pengadaan Peralatan dan Mesin Lainnya	Jumlah Unit Peralatan dan Mesin Lainnya yang Disediakan (Unit)	1.00	1.00	1.00	1.00	20.000.000,00	(Penancangan, Cipocok Jaya, Kota Serang, BANTEN)	PENDAPATAN ASLI DAERAH (PAD)			Aparatur Pemerintah Daerah	1.00	23.000.000,00	Dinas Perpustakaan dan Kearsipan
	2.23.01.1.07.0009	Pengadaan Gedung Kantor atau Bangunan Lainnya	Jumlah Unit Gedung Kantor atau Bangunan Lainnya yang Disediakan (Unit)	1.00	1.00	1.00	1.00	100.000.000,00	(Penancangan, Cipocok Jaya, Kota Serang, BANTEN)	PENDAPATAN ASLI DAERAH (PAD)			Aparatur Pemerintah Daerah	1.00	115.000.000,00	Dinas Perpustakaan dan Kearsipan
	2.23.01.1.08	Penyediaan Jasa Penunjang Urusan Pemerintahan Daerah	Persentase Ketercapaian Kegiatan Penyediaan Jasa Penunjang Urusan Pemerintahan Daerah (%)	100.000	100.000	100.000	100.000	3.650.000.000,00							4.197.500.000,00	Dinas Perpustakaan dan Kearsipan
	2.23.01.1.08.0002	Penyediaan Jasa Komunikasi, Sumber Daya Air dan Listrik	Jumlah Laporan Penyediaan Jasa Komunikasi, Sumber Daya Air dan Listrik yang Disediakan (Laporan)	12.00	0.00	12.00	12.00	1.300.000.000,00	(Penancangan, Cipocok Jaya, Kota Serang, BANTEN)	PENDAPATAN ASLI DAERAH (PAD)			Aparatur Pemerintah Daerah	12.00	1.495.000.000,00	Dinas Perpustakaan dan Kearsipan

NO	KODE	URUSAN/BIDANG URUSAN/PROGRAM/KEGIATAN/ SUB KEGIATAN	INDIKATOR PROGRAM/KEGIATAN/SUB KEGIATAN	Target Akhir Periode RPJMD	REALISASI CAPAIAN RKPD TAHUN 2022	PRAKIRAAN CAPAIAN TARGET RKPD TAHUN 2023	CAPAIAN KINERJA DAN KERANGKA PENDANAAN						KELOMPOK SASARAN	PRAKIRAAN MAJU RENCANA TAHUN 2025		PERANGKAT DAERAH PENANGGUNG JAWAB	
							TARGET 2024	PAGU INDIKATIF (Rp)	LOKASI	SUMBER DANA	NASIONAL	DAERAH		TARGET	PAGU INDIKATIF (Rp)		
1	2.23.01.1.08.0003	Penyediaan Jasa Peralatan dan Perlengkapan Kantor	Jumlah Laporan Penyediaan Jasa Peralatan dan Perlengkapan Kantor yang Disediakan (Laporan)	5	0.00	12.00	8	50.000.000,00	10	11	12	13	14	15	16	17	Dinas Perpustakaan dan Kearsipan
	2.23.01.1.08.0004	Penyediaan Jasa Pelayanan Umum Kantor	Jumlah Laporan Penyediaan Jasa Pelayanan Umum Kantor yang Disediakan (Laporan)		0.00	12.00	12.00	2.300.000.000,00	(Penancangan, Cipocok Jaya, Kota Serang, BANTEN)	PENDAPATAN ASLI DAERAH (PAD)			Aparatur Pemerintah Daerah	12.00	57.500.000,00	Dinas Perpustakaan dan Kearsipan	
	2.23.01.1.09	Pemeliharaan Barang Milk Daerah Penunjang Urusan Pemerintahan Daerah	Persentase Ketercapaian Kegiatan Pemeliharaan Barang Milk Daerah Penunjang Urusan Pemerintahan (%)				100.000	1.422.500.000,00							1.635.875.000,00	Dinas Perpustakaan dan Kearsipan	
	2.23.01.1.09.0001	Penyediaan Jasa Pemeliharaan, Biaya Pemeliharaan dan Pajak Kendaraan Perorangan Dinas atau Kendaraan Dinas, Jabatan	Jumlah Kendaraan Perorangan Dinas atau Kendaraan Dinas Jabatan yang Dipelihara dan Dibayarkan Pajaknya (Unit)		5.00	5.00	5.00	200.000.000,00	(Penancangan, Cipocok Jaya, Kota Serang, BANTEN)	PENDAPATAN ASLI DAERAH (PAD)			Aparatur Pemerintah Daerah	5.00	230.000.000,00	Dinas Perpustakaan dan Kearsipan	
	2.23.01.1.09.0002	Penyediaan Jasa Pemeliharaan, Biaya Pemeliharaan, Pajak dan Perizinan Kendaraan Dinas Operasional atau Lapangan	Jumlah Kendaraan Dinas Operasional atau Lapangan yang Dipelihara dan Dibayarkan Pajak dan Perizinannya (Unit)			20.00	20.00	450.000.000,00	(Penancangan, Cipocok Jaya, Kota Serang, BANTEN)	PENDAPATAN ASLI DAERAH (PAD)			Aparatur Pemerintah Daerah	20.00	517.500.000,00	Dinas Perpustakaan dan Kearsipan	
	2.23.01.1.09.0006	Pemeliharaan Peralatan dan Mesin Lainnya	Jumlah Peralatan dan Mesin Lainnya yang Dipelihara (Unit)		6.00	6.00	6.00	200.000.000,00	(Penancangan, Cipocok Jaya, Kota Serang, BANTEN)	PENDAPATAN ASLI DAERAH (PAD)			Aparatur Pemerintah Daerah	6.00	230.000.000,00	Dinas Perpustakaan dan Kearsipan	
	2.23.01.1.09.0009	Pemeliharaan/Rehabilitasi Gedung Kantor dan Bangunan Lainnya	Jumlah Gedung Kantor dan Bangunan Lainnya yang Dipelihara/Direhabilitasi (Unit)		5.00	5.00	5.00	572.500.000,00	(Penancangan, Cipocok Jaya, Kota Serang, BANTEN)	PENDAPATAN ASLI DAERAH (PAD)			Aparatur Pemerintah Daerah	5.00	658.375.000,00	Dinas Perpustakaan dan Kearsipan	
2.	2.23.02	PROGRAM PEMBINAAN PERPUSTAKAAN	Persentase Penambahan Koleksi buku yang tersedia di perpustakaan daerah (%) Persentase Peningkatan Kunjungan Perpustakaan di Perpustakaan daerah (%)				2.000 20.000	2.300.000.000,00					Meningkatkan Kualitas dan Daya Saing SDM		2.645.000.000,00	Dinas Perpustakaan dan Kearsipan	

NO	KODE	URUSAN/BIDANG URUSAN/PROGRAM/KEGIATAN/ SUB KEGIATAN	INDIKATOR PROGRAM/KEGIATAN/SUB KEGIATAN	Target Akhir Periode RPJMD	REALISASI CAPAIAN RKPD TAHUN 2022	PRAKIRAAN CAPAIAN TARGET RKPD TAHUN 2023	CAPAIAN KINERJA DAN KERANGKA PENDANAAN						PRAKIRAAN MAJU RENCANA TAHUN 2025		PERANGKAT DAERAH PENANGGUNG JAWAB	
							TARGET 2024	PAGU INDIKATIF (Rp)	LOKASI	SUMBER DANA	NASIONAL	DAERAH	KELOMPOK SASARAN	TARGET		PAGU INDIKATIF (Rp)
1	2	3	4	5	6	7	8	9	10	11	12	13	14	15	16	17
2.23.02.1.01	2.23.02.1.01.0004	Pengelolaan Perpustakaan Tingkat Daerah Provinsi	Persentase Ketercapaian Kegiatan Pengelolaan Perpustakaan Tingkat Daerah Provinsi (%)	100.000	1.800.000.000.000	100.000	100.000	1.800.000.000.000				Meningkatkan Kualitas dan Daya Saing SDM		15	2.070.000.000.000	Dinas Perpustakaan dan Kearsipan
2.23.02.1.01.0004		Pembinaan Perpustakaan pada Satuan Pendidikan Menengah dan Pendidikan Khusus di Seluruh Wilayah Provinsi sesuai dengan Standar Nasional Perpustakaan	Jumlah Perpustakaan pada satuan Pendidikan menengah atas dan Pendidikan Khusus yang Dibina sesuai kewenangan Provinsi dalam mewujudkan Standar Nasional Perpustakaan (Perpustakaan)	90.00	400.000.000.000	75.00	90.00	400.000.000.000	(8 Kab/Kota Provinsi Banten, BANTEN)	PENDAPATAN ASLI DAERAH (PAD)	Meningkatkan Sumber Daya Manusia Berkualitas dan Berdaya Saing		Masyarakat dan Sekolah, Masyarakat Dan Sekolah	100.00	460.000.000.000	Dinas Perpustakaan dan Kearsipan
2.23.02.1.01.0007		Pengembangan Layanan Perpustakaan Rujukan Tingkat Daerah Provinsi	Jumlah Layanan Perpustakaan Rujukan Tingkat Daerah Provinsi yang Dikembangkan Melalui Peningkatan Koleksi (Layanan)	14.00	400.000.000.000	13.00	14.00	400.000.000.000	(8 Kab/Kota Provinsi Banten, BANTEN)	PENDAPATAN ASLI DAERAH (PAD)	Meningkatkan Sumber Daya Manusia Berkualitas dan Berdaya Saing		Masyarakat dan Sekolah, Masyarakat dan Sekolah, Masyarakat dan sekolah	15.00	460.000.000.000	Dinas Perpustakaan dan Kearsipan
2.23.02.1.01.0009		Pengelolaan dan Pengembangan Bahan Pustaka	Jumlah Bahan Perpustakaan yang Dikelola dan Dikembangkan untuk Mewujudkan Keberagaman Koleksi (Eksampler)	1500.00	600.000.000.000	1500.00	1500.00	600.000.000.000	(8 Kab/Kota Provinsi Banten dan Luar Daerah Provinsi Banten, BANTEN)	PENDAPATAN ASLI DAERAH (PAD)	Meningkatkan Sumber Daya Manusia Berkualitas dan Berdaya Saing		Masyarakat dan Sekolah	1500.00	690.000.000.000	Dinas Perpustakaan dan Kearsipan
2.23.02.1.01.0015		Pengembangan dan Pemeliharaan Layanan Perpustakaan Elektronik	Jumlah perpustakaan elektronik yang dikembangkan dan dipelihara dengan Manajemen Layanan TIK (Perpustakaan)	1.00	400.000.000.000	1.00	1.00	400.000.000.000	(8 Kab/Kota Provinsi Banten, BANTEN)	PENDAPATAN ASLI DAERAH (PAD)	Meningkatkan Sumber Daya Manusia Berkualitas dan Berdaya Saing		Masyarakat dan Sekolah	1.00	460.000.000.000	Dinas Perpustakaan dan Kearsipan
2.23.02.1.02		Pembudayaan Gemar Membaca Tingkat Daerah Provinsi	Persentase Ketercapaian Kegiatan Pembudayaan Gemar Membaca Tingkat Daerah Provinsi (%)	100.000	500.000.000.000		100.000	500.000.000.000				Meningkatkan Kualitas dan Daya Saing SDM			575.000.000.000	Dinas Perpustakaan dan Kearsipan
2.23.02.1.02.0001		Sosialisasi Budaya Baca dan Literasi pada Satuan Pendidikan Tingkat Menengah dan Pendidikan Khusus serta Masyarakat			300.000.000.000			300.000.000.000			Meningkatkan Sumber Daya Manusia Berkualitas dan Berdaya Saing				345.000.000.000	Dinas Perpustakaan dan Kearsipan

NO	KODE	URUSAN/BIDANG URUSAN/PROGRAM/KEGIATAN/ SUB KEGIATAN	INDIKATOR PROGRAM/KEGIATAN/SUB KEGIATAN	Target Akhir Periode RPJMD	REALISASI CAPAIAN RKPD TAHUN 2022	PRAKIRAAN CAPAIAN TARGET RKPD TAHUN 2023	CAPAIAN KINERJA DAN KERANGKA PENDANAAN						KELompok Sasaran	PRAKIRAAN MAJU RENCANA TAHUN 2025		PERANGKAT DAERAH PENANGGUNG JAWAB
							TARGET 2024	PAGU INDIKATIF (Rp)	LOKASI	SUMBER DANA	PRIORITAS			TARGET	PAGU INDIKATIF (Rp)	
											NASIONAL	DAERAH				
1	2	3	4	5	6	7	8	9	10	11	12	13	14	15	16	17
	2.23.02.1.02.0003	Pemberian Penghargaan Gerakan Budaya Gemar Membaca	Jumlah Lokus Pembudayaan Kegemaran Membaca dan Literasi pada Pendidikan Tingkat Menengah dan Pendidikan Khusus (Lokus)	24.00	24.00	24.00	24.00	100.000.000,00	(8 Kab/Kota Provinsi Banten, BANTEN)	PENDAPATAN ASLI DAERAH (PAD)	Meningkatkan Sumber Daya Manusia Berkualitas dan Berdaya Saing		Masyarakat dan Sekolah	24.00	115.000.000,00	Dinas Perpustakaan dan Kearsipan
	2.23.02.1.02.0004	Pengembangan Literasi Berbasis Inklusi Sosial	Jumlah orang yang Mendapatkan Penghargaan Gerakan Budaya Gemar Membaca (Orang)	0.00	4.00	4.00	4.00	100.000.000,00	(8 Kab/Kota Provinsi Banten, BANTEN)	PENDAPATAN ASLI DAERAH (PAD)	Meningkatkan Sumber Daya Manusia Berkualitas dan Berdaya Saing		Masyarakat dan Sekolah	4.00	115.000.000,00	Dinas Perpustakaan dan Kearsipan
			Jumlah Layanan Perpustakaan Berbasis Inklusi Sosial di Wilayah Provinsi yang Dikembangkan (Perpustakaan)	36.00	41.00	41.00	44.00		(8 Kab/Kota Provinsi Banten, BANTEN)	PENDAPATAN ASLI DAERAH (PAD)			Masyarakat dan Sekolah	48.00		
	2.24	URUSAN PEMERINTAHAN BIDANG KEARSIPAN						1.226.500.000,00							1.410.475.000,00	Dinas Perpustakaan dan Kearsipan
1.	2.24.02	PROGRAM PENGELOLAAN ARSIP	Persentase arsip terjaga dan arsip statis sebagai warisan budaya yang dipreservasi (%) Persentase Peningkatan Pengguna Layanan Arsip Sebagai Memori Kolektif dan Jat Diri Bangsa (%)				22.000 20.000	776.500.000,00				Meningkatkan Kualitas Reformasi Birokrasi dan Tata Kelola Pemerintahan			892.975.000,00	Dinas Perpustakaan dan Kearsipan
	2.24.02.1.01	Pengelolaan Arsip Dinamis Provinsi	Persentase Ketercapaian Kegiatan Pengelolaan Arsip Dinamis Provinsi (%)				100.000	300.000.000,00				Meningkatkan Kualitas Reformasi Birokrasi dan Tata Kelola Pemerintahan			345.000.000,00	Dinas Perpustakaan dan Kearsipan
	2.24.02.1.01.0003	Pengawasan Arsip Dinamis Kewenangan Provinsi	Jumlah Laporan Hasil Pengawasan Arsip Dinamis Kewenangan Provinsi (Laporan)	18.00	18.00	18.00	18.00	100.000.000,00	(8 Kab/Kota Provinsi Banten, BANTEN)	PENDAPATAN ASLI DAERAH (PAD)	Memperkuat Stabilitas Polhukhankam dan Transformasi Pelayanan Publik		Aparatur Dan OPD	18.00	115.000.000,00	Dinas Perpustakaan dan Kearsipan

NO	KODE	URUSAN/BIDANG URUSAN/PROGRAM/KEGIATAN/ SUB KEGIATAN	INDIKATOR PROGRAM/KEGIATAN/SUB KEGIATAN	Target Akhir Periode RPJMD	REALISASI CAPAIAN RKPD TAHUN 2022	PRAKIRAAN CAPAIAN TARGET RKPD TAHUN 2023	CAPAIAN KINERJA DAN KERANGKA PENDANAAN						KELOMPOK SASARAN	PRAKIRAAN MAJU RENCANA TAHUN 2025		PERANGKAT DAERAH PENANGGUNG JAWAB
							TARGET 2024	PAGU INDIKATIF (Rp)	LOKASI	SUMBER DANA	NASIONAL	PRIORITAS DAERAH		TARGET	PAGU INDIKATIF (Rp)	
1	2	2.24.02.1.01.0004 Penyusunan Arsip Dinamis	4	5	6	7	8	9	10	11	12	13	14	15	16	17
	2.24.02.1.01.0006	Penciptaan dan Pemeliharaan Arsip Dinamis	Jumlah arsip dinamis yang telah disusutkan (Arsip)	58000.00	60000.00	100.000.000.00	(Penancangan, Cipocok Jaya, Kota Serang, BANTEN)	PENDAPATAN ASLI DAERAH (PAD)	Memperkuat Stabilitas Polhukhankam dan Transformasi Pelayanan Publik	Memperkuat Stabilitas Polhukhankam dan Transformasi Pelayanan Publik	64000.00	Aparatur dan OPD	115.000.000.00	Dinas Perustakaan dan Kearsipan		
	2.24.02.1.02.0001	Pengumpulan dan Penyampaian Salinan Otenik Naskah Asli Arsip Terjaga kepada ANRI	Ketercapaian Jumlah Arsip Kegiatan Pengelolaan Arsip Statis Daerah Provinsi (Arsip)	34000.00	36000.00	250.000.000.00	(Penancangan, Cipocok Jaya, Kota Serang, BANTEN)	PENDAPATAN ASLI DAERAH (PAD)	Meningkatkan Kualitas Reformasi Birokrasi dan Tata Kelola Pemerintahan	Memperkuat Stabilitas Polhukhankam dan Transformasi Pelayanan Publik	38000.00	Aparatur dan OPD, Aparatur Dan OPD	287.500.000.00	Dinas Perustakaan dan Kearsipan		
	2.24.02.1.02.0005	Akuisisi Arsip Statis	Jumlah Salinan Otenik Naskah Asli Arsip Terjaga yang dikumpulkan dan Disampaikan Kepada ANRI (Arsip)	2.00	2.00	70.000.000.00	(8 Kab/Kota dan Luar daerah Provinsi, BANTEN)	PENDAPATAN ASLI DAERAH (PAD)	Memperkuat Stabilitas Polhukhankam dan Transformasi Pelayanan Publik	Memperkuat Stabilitas Polhukhankam dan Transformasi Pelayanan Publik	2.00	Aparatur, Lembaga Kearsipan dan Arsip Masyarakat	80.500.000.00	Dinas Perustakaan dan Kearsipan		
	2.24.02.1.03.0001	Pengelolaan Simpul Jaringan dalam Sistem Informasi Kearsipan Nasional Tingkat Provinsi	Jumlah Arsip Statis yang dilakukan Akuisisi (Arsip)	20.00	3000.00	180.000.000.00	(8 Kab/ Kota Provinsi Banten, BANTEN)	PENDAPATAN ASLI DAERAH (PAD)	Meningkatkan Kualitas Reformasi Birokrasi dan Tata Kelola Pemerintahan	Memperkuat Stabilitas Polhukhankam dan Transformasi Pelayanan Publik	3500.00	Aparatur, Lembaga Kearsipan dan Arsip Masyarakat	207.000.000.00	Dinas Perustakaan dan Kearsipan		
	2.24.02.1.03.0001	Penyediaan Informasi, Akses dan Layanan Kearsipan Tingkat Daerah Provinsi Melalui JIKN	Ketercapaian Jumlah Pengguna Kegiatan Pengelolaan Simpul Jaringan dalam Sistem Informasi Kearsipan Nasional Tingkat Provinsi (Pengguna)	91718.000		226.500.000.00			Meningkatkan Kualitas Reformasi Birokrasi dan Tata Kelola Pemerintahan	Memperkuat Stabilitas Polhukhankam dan Transformasi Pelayanan Publik	260.475.000.00		260.475.000.00	Dinas Perustakaan dan Kearsipan		

NO	KODE	URUSAN/BIDANG URUSAN/PROGRAM/KEGIATAN/ SUB KEGIATAN	INDIKATOR PROGRAM/KEGIATAN/SUB KEGIATAN	Target Akhir Periode RPJMD	REALISASI CAPAIAN RKPD TAHUN 2022	PRAKIRAAN CAPAIAN TARGET RKPD TAHUN 2023	CAPAIAN KINERJA DAN KERANGKA PENDANAAN						PRAKIRAAN MAJU RENCANA TAHUN 2025		PERANGKAT DAERAH PENANGGUNG JAWAB	
							TARGET 2024	PAGU INDIKATIF (Rp)	LOKASI	SUMBER DANA	NASIONAL	PRIORITAS DAERAH	KELOMPOK SASARAN	TARGET		PAGU INDIKATIF (Rp)
1	2	3	4	5	6	7	8	9	10	11	12	13	14	15	16	17
			Jumlah Layanan Penyediaan Informasi, Akses dan Layanan Kearsipan Tingkat Daerah Provinsi Melalui JIKN (Pengguna)		61316.00	76517.00	91718.00		(8 Kab/Kota Provinsi Banten, BANTEN)	PENDAPATAN ASLI DAERAH (PAD)			Aparatur, Masyarakat dan Arsip Statis	15	100873.00	
2.	2.24.03	PROGRAM PERLINDUNGAN DAN PENYELAMATAN ARSIP	Persentase Peningkatan Arsip statis Hasil Alih Media (%)				22.000	450.000.000,00				Meningkatkan Kualitas Reformasi Birokrasi dan Tata Kelola Pemerintahan			517.500.000,00	Dinas Perpustakaan dan Kearsipan
	2.24.03.1.01	Pemusnahan Arsip dilingkungan Pemerintah Daerah Provinsi yang Memiliki Retensi di Bawah 10 Tahun	Ketercapaian Jumlah Arsip Kegiatan Pemusnahan Arsip dilingkungan Pemerintah Daerah Provinsi yang Memiliki Retensi di Bawah 10 Tahun (Arsip)				700.000	250.000.000,00				Meningkatkan Kualitas Reformasi Birokrasi dan Tata Kelola Pemerintahan			287.500.000,00	Dinas Perpustakaan dan Kearsipan
	2.24.03.1.01.0001	Penilaian, Penetapan dan Pelaksanaan Pemusnahan Arsip yang Memiliki Retensi di Bawah 10 (Sepuluh) Tahun	Jumlah Arsip yang dilakukan Penilaian, Penetapan dan Pelaksanaan Pemusnahan Arsip yang Memiliki Retensi di Bawah 10 (Sepuluh) Tahun (Arsip)			300.00	350.00	220.000.000,00	(Seluruh OPD Pemerintah Provinsi Banten (Banten), BANTEN)	PENDAPATAN ASLI DAERAH (PAD)			OPD	400.00	253.000.000,00	Dinas Perpustakaan dan Kearsipan
	2.24.03.1.01.0002	Pelaksanaan Pemusnahan Arsip yang Memiliki Retensi Di Bawah 10 Tahun	Jumlah Arsip yang Memiliki Retensi di Bawah 10 Tahun yang Dimusnahkan (Berkas)			300.00	350.00	30.000.000,00	(seluruh OPD Pemerintah Provinsi Banten (Banten), BANTEN)	PENDAPATAN ASLI DAERAH (PAD)			OPD	400.00	34.500.000,00	Dinas Perpustakaan dan Kearsipan
	2.24.03.1.04	Autentifikasi Arsip Statis dan Arsip Hasil Alih Media yang Dikelola oleh Lembaga Kearsipan Provinsi	Ketercapaian Jumlah Arsip Kegiatan Autentifikasi Arsip Statis dan Arsip Hasil Alih Media yang Dikelola oleh Lembaga Kearsipan Provinsi (Arsip)				5001.000	200.000.000,00				Meningkatkan Kualitas Reformasi Birokrasi dan Tata Kelola Pemerintahan			230.000.000,00	Dinas Perpustakaan dan Kearsipan
	2.24.03.1.04.0001	Penilaian dan Penetapan Autentistas Arsip Sesuai Persyaratan Penjaminan Keabsahan Arsip						50.000.000,00				Meningkatkan Kualitas Reformasi Birokrasi dan Tata Kelola Pemerintahan			57.500.000,00	Dinas Perpustakaan dan Kearsipan

NO	KODE	URUSAN/BIDANG URUSAN/PROGRAM/KEGIATAN/ SUB KEGIATAN	INDIKATOR PROGRAM/KEGIATAN/SUB KEGIATAN	Target Akhir Periode RPJMD	REALISASI CAPAIAN RKPD TAHUN 2022	PRAKIRAAN CAPAIAN TARGET RKPD TAHUN 2023	CAPAIAN KINERJA DAN KERANGKA PENDANAAN						KELOMPOK SASARAN	PRAKIRAAN MAJU RENCANA TAHUN 2025		PERANGKAT DAERAH PENANGGUNG JAWAB		
							TARGET 2024	PAGU INDIKATIF (Rp)	LOKASI	SUMBER DANA	NASIONAL	DAERAH		TARGET	PAGU INDIKATIF (Rp)			
1	3.28.03.1.03.0001	Penyediaan Data dan Informasi Wilayah Usaha di Kawasan Hutan Produksi	Jumlah Data dan Informasi Terkait Luas Perizinan Berusaha Pemanfaatan Hutan di Kawasan Hutan Produksi dalam 1 (Satu) Provinsi Secara Berkala (Dokumen)	5	3.00	1.00	8	55.000.000.000	(Provinsi Banten, BANTEN)	PENDAPATAN ASLI DAERAH (PAD)	Membangun Lingkungan Hidup, Meningkatkan Ketahanan Bencana, dan Perubahan Iklim	12	13	14	15	16	17	Dinas Lingkungan Hidup dan Kehutanan
	3.28.03.1.03.0002	Penyediaan Data dan Informasi Wilayah Usaha di Kawasan Hutan Lindung	Jumlah Dokumen Data dan Informasi Mengetahui Pemanfaatan Hutan di Kawasan HL Provinsi Secara Berkala (Dokumen)		2.00	1.00		55.000.000.000	(Provinsi Banten, BANTEN)	PENDAPATAN ASLI DAERAH (PAD)	Membangun Lingkungan Hidup, Meningkatkan Ketahanan Bencana, dan Perubahan Iklim				1.00			Dinas Lingkungan Hidup dan Kehutanan
	3.28.03.1.03.0004	Koordinasi dan Sinkronisasi Pengendalian Izin Usaha atau Kerjasama Pemanfaatan di Kawasan Hutan Produksi	Jumlah Dokumen Hasil Koordinasi Sinkronisasi Pembinaan, Pengendalian, dan Pengawasan PBPH Di Kawasan Hutan Produksi (Dokumen)		1.00	1.00		55.000.000.000	(Provinsi Banten, BANTEN)	PENDAPATAN ASLI DAERAH (PAD)	Membangun Lingkungan Hidup, Meningkatkan Ketahanan Bencana, dan Perubahan Iklim				1.00			Dinas Lingkungan Hidup dan Kehutanan
	3.28.03.1.03.0005	Koordinasi dan Sinkronisasi Pengendalian Izin Usaha atau Kerjasama Pemanfaatan di Kawasan Hutan Lindung	Jumlah Dokumen Hasil Koordinasi Sinkronisasi Pembinaan, Pengendalian, dan Pengawasan PBPH Di Kawasan Hutan Lindung (Dokumen)		1.00	1.00		60.000.000.000	(Provinsi Banten, BANTEN)	PENDAPATAN ASLI DAERAH (PAD)	Membangun Lingkungan Hidup, Meningkatkan Ketahanan Bencana, dan Perubahan Iklim				1.00			Dinas Lingkungan Hidup dan Kehutanan
	3.28.03.1.06	Pelaksanaan Pengolahan Hasil Hutan Bukan Kayu (HHBK)	Ketercapaian Jumlah Pemohonan PBPHH Bukan Kayu Skala Kecil dan Menengah yang Dilyangi dan Jumlah Unit Manajemen PBPH HHBK Skala Kecil dan Menengah Beroperasi (Unit)				4.000	425.000.000.000	(Provinsi Banten, BANTEN)	PENDAPATAN ASLI DAERAH (PAD)	Meningkatkan Kualitas Lingkungan Hidup, Ketahanan Bencana, dan Perubahan Iklim					620.000.000.000		Dinas Lingkungan Hidup dan Kehutanan
	3.28.03.1.06.0002	Facilitasi Pemenuhan Komitmen Penerbitan Izin Usaha Industri Primer Hasil Hutan Bukan Kayu (IUIPHHBK) melalui Sistem Pelayanan Perizinan Berusaha Terintegrasi secara Elektronik						50.000.000.000			Memperkuat Ketahanan Ekonomi untuk Pertumbuhan yang Berkualitas dan Berkeadilan					100.000.000.000		Dinas Lingkungan Hidup dan Kehutanan

NO	KODE	URUSAN/BIDANG URUSAN/PROGRAM/KEGIATAN/ SUB KEGIATAN	INDIKATOR PROGRAM/KEGIATAN/SUB KEGIATAN	Target Akhir Periode RPJMD	REALISASI CAPAIAN RKPD TAHUN 2022	PRAKIRAAN CAPAIAN TARGET RKPD TAHUN 2023	CAPAIAN KINERJA DAN KERANGKA PENDANAAN						KELOMPOK SASARAN	PRAKIRAAN MAJU RENCANA TAHUN 2025		PERANGKAT DAERAH PENANGGUNG JAWAB
							TARGET 2024	PAGU INDIKATIF (Rp)	LOKASI	SUMBER DANA	NASIONAL	PRIORITAS DAERAH		TARGET	PAGU INDIKATIF (Rp)	
1	2	3	4	5	6	7	8	9	10	11	12	13	14	15	16	17
3.28.03.1.06.0003		Pembudayaan Hasil Hutan Bukan Kayu dengan tidak Mengurangi Fungsi Pokoknya	Jumlah Pemohonan PBPH/HHBK Kayu Skala Kecil dan Menengah yang Dilyangi (Unit Management)	1.00	1.00	1.00	1.00	375.000.000,00	(Provinsi Banten, BANTEN)	PENDAPATAN ASLI DAERAH (PAD)	Memperkuat Ketahanan Ekonomi untuk Pertumbuhan yang Berkualitas dan Berkeadilan		Aparatur, Pelaku Usaha, Masyarakat	1.00		Dinas Lingkungan Hidup dan Kehutanan
3.28.03.1.07		Pelaksanaan Pengolahan Hasil Hutan Kayu dengan Kapasitas Produksi <6000 m3/Tahun	Jumlah Unit Manajemen PBPH/HHBK Skala Kecil dan Menengah Beroperasi (Unit Management)	0.00	5.00		3.00	300.000.000,00	(Provinsi Banten, BANTEN)	PENDAPATAN ASLI DAERAH (PAD)		Meningkatkan Kualitas Lingkungan Hidup, Ketahanan Bencana, dan Perubahan Iklim	Aparatur, Pelaku Usaha, Masyarakat	3.00	250.000.000,00	Dinas Lingkungan Hidup dan Kehutanan
3.28.03.1.07.0001		Rencana Pengolahan Hasil Hutan Kayu dengan Kapasitas Produksi <6000 m3/Tahun	Ketercapaian Jumlah Unit Management yang Melaksanakan Terib Pelaporan RKOPHH untuk Pemegang PBPHH (Kayu dan HHBK) Skala Usaha Kecil dan Menengah dan Jumlah Pemohonan PBPHH Kayu Skala Kecil dan Menengah yang Dilyangi (Unit)				10.000	150.000.000,00	(Provinsi Banten, BANTEN)	PENDAPATAN ASLI DAERAH (PAD)	Memperkuat Ketahanan Ekonomi untuk Pertumbuhan yang Berkualitas dan Berkeadilan		Aparatur, Masyarakat	5.00	125.000.000,00	Dinas Lingkungan Hidup dan Kehutanan
3.28.03.1.07.0003		Facilitasi Pemenuhan Komitmen Izin Usaha Industri Primer Hasil Hutan Kayu (IUP/PHK) dengan Kapasitas Produksi <6000 m3/Tahun melalui Sistem Pelayanan Perizinan Berusaha Terintegrasi secara Elektronik	Jumlah Unit Manajemen yang Melaksanakan Terib Pelaporan RKOPHH untuk Pemegang PBPHH (Kayu dan HHBK) Skala Usaha Kecil dan Menengah (Unit Management)	1.00	5.00	5.00	5.00	150.000.000,00	(Provinsi Banten, BANTEN)	PENDAPATAN ASLI DAERAH (PAD)	Memperkuat Ketahanan Ekonomi untuk Pertumbuhan yang Berkualitas dan Berkeadilan		Aparatur, Masyarakat	5.00	125.000.000,00	Dinas Lingkungan Hidup dan Kehutanan
2.	3.28.04	PROGRAM KONSERVASI SUMBER DAYA ALAM HAYATI DAN EKOSISTEMNYA	Persentase Jumlah Kawasan Ekosistem Bermilai Penting yang Ditinggali Per Tahun (%)				28.570	325.000.000,00	(Provinsi Banten, BANTEN)	PENDAPATAN ASLI DAERAH (PAD)		Meningkatkan Kualitas Lingkungan Hidup, Ketahanan Bencana, dan Perubahan Iklim			1.054.276.650,00	Dinas Lingkungan Hidup dan Kehutanan

NO	KODE	URUSAN/BIDANG URUSAN/PROGRAM/KEGIATAN/ SUB KEGIATAN	INDIKATOR PROGRAM/KEGIATAN/SUB KEGIATAN	Target Akhir Periode RPJMD	REALISASI CAPAIAN RKPD TAHUN 2022	PRAKIRAAN CAPAIAN TARGET RKPD TAHUN 2023	CAPAIAN KINERJA DAN KERANGKA PENDANAAN						KELOMPOK SASARAN	PRAKIRAAN MAJU RENCANA TAHUN 2025		PERANGKAT DAERAH PENANGGUNG JAWAB
							TARGET 2024	PAGU INDIKATIF (Rp)	LOKASI	SUMBER DANA	NASIONAL	PRIORITAS DAERAH		TARGET	PAGU INDIKATIF (Rp)	
1	2	3	4	5	6	7	8	9	10	11	12	13	14	15	16	17
3.28.04.1.03		Pengelolaan Kawasan Bermilai Ekosistem Penting, Daerah Penyangga Kawasan Suaka Alam dan Kawasan Pelestarian Alam	Persentase Ketercapaian Kegiatan Pengelolaan Kawasan Bermilai Ekosistem Penting, Daerah Penyangga Kawasan Suaka Alam dan Kawasan Pelestarian Alam (%)				100.000	325.000.000,00				Meningkatkan Kualitas Lingkungan Hidup, Ketahanan Bencana, dan Perubahan Iklim			1.054.276.650,00	Dinas Lingkungan Hidup dan Kehutanan
3.28.04.1.03.0001		Perencanaan Pemanfaatan Ekosistem Karst						75.000.000,00			Membangun Lingkungan Hidup, Meningkatkan Ketahanan Bencana, dan Perubahan Iklim				215.565.000,00	Dinas Lingkungan Hidup dan Kehutanan
3.28.04.1.03.0003		Perencanaan Pemanfaatan Ekosistem Lahan Basah	Jumlah Dokumen Perencanaan Pemanfaatan Ekosistem Karst (Dokumen)		1.00	3.00	1.00	75.000.000,00	(Provinsi) Banten, (BANTEN)	PENDAPATAN ASLI DAERAH (PAD)			Aparatur, Masyarakat	1.00		Dinas Lingkungan Hidup dan Kehutanan
3.28.04.1.03.0006		Pengelolaan Daerah Penyangga di Kawasan Bermilai Ekosistem Penting Kewenangan Daerah Provinsi	Jumlah Dokumen Perencanaan Pemanfaatan Lahan Basah (Dokumen)		1.00	3.00	1.00	175.000.000,00	(Provinsi) Banten, (BANTEN)	PENDAPATAN ASLI DAERAH (PAD)			Aparatur, Masyarakat	1.00		Dinas Lingkungan Hidup dan Kehutanan
3.	3.28.05	PROGRAM PENDIDIKAN DAN PELATIHAN, PENYULUHAN DAN PEMBERDAYAAN MASYARAKAT DI BIDANG KEHUTANAN	Luas Daerah Penyangga di Kawasan Bermilai Ekosistem Penting yang Dikelola (Ha)		11.00	10.00	10.00	375.000.000,00	(Provinsi) Banten, (BANTEN)	PENDAPATAN ASLI DAERAH (PAD)		Meningkatkan Kualitas Lingkungan Hidup, Ketahanan Bencana, dan Perubahan Iklim		10.00	1.400.000.000,00	Dinas Lingkungan Hidup dan Kehutanan
3.28.05.1.01		Pelaksanaan Penyuluhan Kehutanan Provinsi dan Pemberdayaan Masyarakat di Bidang Kehutanan	Jumlah Kelompok Kehutanan yang diberikan Penyuluhan dan Pemberdayaan Masyarakat per tahun (Kelompok)				47.000								1.400.000.000,00	Dinas Lingkungan Hidup dan Kehutanan
			Persentase Ketercapaian Kegiatan Pelaksanaan Penyuluhan Kehutanan Provinsi dan Pemberdayaan Masyarakat di Bidang Kehutanan (%)				100.000					Meningkatkan Kualitas Lingkungan Hidup, Ketahanan Bencana, dan Perubahan Iklim				Dinas Lingkungan Hidup dan Kehutanan

NO	KODE	URUSAN/BIDANG URUSAN/PROGRAM/KEGIATAN/ SUB KEGIATAN	INDIKATOR PROGRAM/KEGIATAN/SUB KEGIATAN	Target Akhir Periode RPJMD	REALISASI CAPAIAN RKPD TAHUN 2022	PRAKIRAAN CAPAIAN TARGET RKPD TAHUN 2023	CAPAIAN KINERJA DAN KERANGKA PENDANAAN						KELOMPOK SASARAN	PRAKIRAAN MAJU RENCANA TAHUN 2025		PERANGKAT DAERAH PENANGGUNG JAWAB
							TARGET 2024	PAGU INDIKATIF (Rp)	LOKASI	SUMBER DANA	NASIONAL	PRIORITAS DAERAH		TARGET	PAGU INDIKATIF (Rp)	
1	3.28.05.1.01.0001	Peningkatan Kapasitas dan Kompetensi Penyuluh Kehutanan dan SDM Bidang Kehutanan	Jumlah Penyuluh Kehutanan yang Dilakukan Peningkatan Kapasitas (Orang)	5	60.00	160.00	75.000.000,00	(Kec. Curug, Kota Serang (KP3B)/Kab/Kota di Provinsi Banten, BANTEN)	11	12	13	14	15	16	17	Dinas Lingkungan Hidup dan Kehutanan
	3.28.05.1.01.0002	Penguatan dan Pendampingan Kelembagaan Kelompok Tani Hutan	Jumlah Kelompok Tani Hutan yang Mandiri yang Mengikuti Penguatan dan Pendampingan Kelembagaan (Kelompok)		25.00	40.00	125.000.000,00	(Kab. Pandeglang, Kab. Lebak, Kab./Kota Serang, BANTEN)					50.00			Dinas Lingkungan Hidup dan Kehutanan
	3.28.05.1.01.0003	Penyiapan dan Pengembangan Perhutanan Sosial	Luas Kawasan yang Disiapkan untuk Perhutanan Sosial (Ha)		5.00	500.00	175.000.000,00	(Kab. Pandeglang, Kab. Lebak, Kab. Serang, BANTEN)					500.00			Dinas Lingkungan Hidup dan Kehutanan
4.	3.28.06	PROGRAM PENGELOLAAN DAERAH ALIRAN SUNGAI (DAS)	Persentase Jumlah DAS yang difiangani per tahun (%)			20.00	400.000.000,00							935.000.000,00		Dinas Lingkungan Hidup dan Kehutanan
	3.28.06.1.01	Pelaksanaan Pengelolaan DAS Lintas Daerah Kabupaten/Kota dan dalam Daerah Kabupaten/Kota dalam 1 (satu) Daerah Provinsi	Persentase Ketercapaian Kegiatan Pelaksanaan Pengelolaan DAS Lintas Daerah Kabupaten/Kota dan dalam Daerah Kabupaten/Kota dalam 1 (satu) Daerah Provinsi (%)			100.000	400.000.000,00							935.000.000,00		Dinas Lingkungan Hidup dan Kehutanan
	3.28.06.1.01.0001	Penyusunan dan Penetapan Rencana Pengelolaan DAS	Jumlah Dokumen Rencana Pengelolaan DAS yang Ditetapkan (Dokumen)		1.00	1.00	120.000.000,00	(Prov. Banten (DAS Cijuring, DAS Cidurian), BANTEN)					2.00	220.000.000,00		Dinas Lingkungan Hidup dan Kehutanan

NO	KODE	URUSAN/BIDANG URUSAN/PROGRAM/KEGIATAN/ SUB KEGIATAN	INDIKATOR PROGRAM/KEGIATAN/SUB KEGIATAN	Target Akhir Periode RPJMD	REALISASI CAPAIAN RKPD TAHUN 2022	PRAKIRAAN CAPAIAN TARGET RKPD TAHUN 2023	CAPAIAN KINERJA DAN KERANGKA PENDANAAN						KELOMPOK SASARAN	PRAKIRAAN MAJU RENCANA TAHUN 2025		PERANGKAT DAERAH PENANGGUNG JAWAB	
							TARGET 2024	PAGU INDIKATIF (Rp)	LOKASI	SUMBER DANA	NASIONAL	PRIORITAS DAERAH		TARGET	PAGU INDIKATIF (Rp)		
1	3.28.06.1.01.0002	Optimalisasi Fungsi dan Daya Dukung Wilayah DAS	Jumlah Dokumen Sinkronisasi dan Koordinasi Optimalisasi DAS (Dokumen)	5	1.00	1.00	8	35.000.000,00	10	11	12	13	14	15	16	17	Dinas Lingkungan Hidup dan Kehutanan
	3.28.06.1.01.0004	Pemberdayaan Masyarakat dalam Kegiatan Pengelolaan DAS	Jumlah Orang yang Mengikuti Pemberdayaan Masyarakat dalam Kegiatan Pengelolaan DAS (Orang)		100.00	100.00	150.00	175.000.000,00	(Provinsi Banten, BANTEN)	PENDAPATAN ASLI DAERAH (PAD)	Memperkuat Ketahanan Ekonomi untuk Pertumbuhan yang Berkualitas dan Berkeadilan		Aparatur, Masyarakat	1.00	275.000.000,00	Dinas Lingkungan Hidup dan Kehutanan	
	3.28.06.1.01.0005	Pengembangan Kelembagaan Pengelolaan DAS	Jumlah Lembaga yang Dibentuk dan Dikembangkan dalam Forum Pengelolaan DAS (Lembaga)		1.00	1.00	1.00	70.000.000,00	(Prov. Banten, BANTEN)	PENDAPATAN ASLI DAERAH (PAD)	Memperkuat Ketahanan Ekonomi untuk Pertumbuhan yang Berkualitas dan Berkeadilan		Aparatur, Masyarakat	100.00	110.000.000,00	Dinas Lingkungan Hidup dan Kehutanan	
5.	3.28.03	PROGRAM PENGELOLAAN HUTAN	Luas lahan kritis yang ter rehabilitasi seluas 2.500 hektar per tahun wilayah lebak dan tangerang (Hektar)				2500.000	1.170.000.000,00				Meningkatkan Kualitas Lingkungan Hidup, Ketahanan Bencana, dan Perubahan Iklim			4.468.000.000,00	Cabang Dinas Lingkungan Hidup dan Kehutanan Wilayah Lebak dan Tangerang	
	3.28.03.1.04	Pelaksanaan Rehabilitasi di Luar Kawasan Hutan Negara	Persentase Ketercapaian Kegiatan Pelaksanaan Rehabilitasi di Luar Kawasan Hutan Negara (CDLHK-LT) (%)				100.000	1.090.000.000,00				Meningkatkan Kualitas Lingkungan Hidup, Ketahanan Bencana, dan Perubahan Iklim			4.258.000.000,00	Cabang Dinas Lingkungan Hidup dan Kehutanan Wilayah Lebak dan Tangerang	
	3.28.03.1.04.0001	Penyusunan Rencana Tahunan Rehabilitasi Lahan (RtnRL)	Jumlah Dokumen Rencana Tahunan Rehabilitasi Lahan yang Disusun (RtnRL) (Dokumen)		2.00	2.00	2.00	60.000.000,00	(CDLHK Lebak Tangerang, KAB. LEBAK)	PENDAPATAN ASLI DAERAH (PAD)	Membangun Lingkungan Hidup, Meningkatkan Ketahanan Bencana, dan Perubahan Iklim		Aparatur	2.00	100.000.000,00	Cabang Dinas Lingkungan Hidup dan Kehutanan Wilayah Lebak dan Tangerang	

NO	KODE	URUSAN/BIDANG URUSAN/PROGRAM/KEGIATAN/ SUB KEGIATAN	INDIKATOR PROGRAM/KEGIATAN/SUB KEGIATAN	Target Akhir Periode RPJMD	REALISASI CAPAIAN RKPD TAHUN 2022	PRAKIRAAN CAPAIAN TARGET RKPD TAHUN 2023	CAPAIAN KINERJA DAN KERANGKA PENDANAAN						KELOMPOK SASARAN	PRAKIRAAN MAJU RENCANA TAHUN 2025		PERANGKAT DAERAH PENANGGUNG JAWAB
							TARGET 2024	PAGU INDIKATIF (Rp)	LOKASI	SUMBER DANA	NASIONAL	PRIORITAS DAERAH		TARGET	PAGU INDIKATIF (Rp)	
1	2	3	4	5	6	7	8	9	10	11	12	13	14	15	16	17
3.28.03.1.04.0002		Pembangunan Hutan Rakyat di Luar Kawasan Hutan Negara	Luas Hutan Rakyat yang Dibangun di Luar Kawasan Hutan Negara (Ha)		225.00	325.00	150.00	750.000.000,00	(Kabupaten Lebak, KAB. LEBAK)	PENDAPATAN ASLI DAERAH (PAD)	Memperkuat Ketahanan Ekonomi untuk Pertumbuhan yang Berkualitas dan Berkeadilan		Masyarakat	925.00	2.715.000.000,00	Cabang Dinas Lingkungan Hidup dan Kehutanan Wilayah Lebak dan Tangerang
3.28.03.1.04.0004		Pembangunan Penghijauan Lingkungan di Luar Kawasan Hutan Negara	Luas Lahan yang Dihijaukan di Luar Kawasan Hutan Negara (Ha)		3750	9	10	120.000.000,00	(CDLHK Lebak Tangerang, KAB. LEBAK)	PENDAPATAN ASLI DAERAH (PAD)	Membangun Lingkungan Hidup, Meningkatkan Ketahanan Bencana, dan Perubahan Iklim		masyarakat	10	175.000.000,00	Cabang Dinas Lingkungan Hidup dan Kehutanan Wilayah Lebak dan Tangerang
3.28.03.1.04.0005		Penerapan Teknik Konservasi Tanah dan Air Hutan dan Lahan	Jumlah Bangunan Sipil Teknis yang Terbangun (Unit)		2461.00	438.00	100.00	35.000.000,00	(Kabupaten Lebak, Kabupaten Tangerang, Kota Tangerang Selatan, Kota Tangerang, KAB. LEBAK)	PENDAPATAN ASLI DAERAH (PAD)	Membangun Lingkungan Hidup, Meningkatkan Ketahanan Bencana, dan Perubahan Iklim		masyarakat	560.00	798.000.000,00	Cabang Dinas Lingkungan Hidup dan Kehutanan Wilayah Lebak dan Tangerang
3.28.03.1.04.0007		Pengembangan Teknologi Rehabilitasi Hutan dan Lahan	Luas Area Penerapan Pengembangan Teknologi Rehabilitasi Hutan dan Lahan (Ha)		7.00	31.00	5.00	50.000.000,00	(Kabupaten Lebak, KAB. LEBAK)	PENDAPATAN ASLI DAERAH (PAD)	Membangun Lingkungan Hidup, Meningkatkan Ketahanan Bencana, dan Perubahan Iklim		masyarakat/kelompok Tani Hutan	35.00	270.000.000,00	Cabang Dinas Lingkungan Hidup dan Kehutanan Wilayah Lebak dan Tangerang
3.28.03.1.04.0008		Pembinaan dan/atau Pengawasan dalam rangka Pengembangan Rehabilitasi Lahan	Jumlah Laporan Pembinaan dan/atau Pengawasan dalam Rangka Pengembangan Rehabilitasi Lahan (Laporan)		2.00	40.00	2.00	75.000.000,00	(Kabupaten Lebak, Kabupaten Tangerang, Kota Tangerang, Kota Tangerang Selatan, BANTEN)	PENDAPATAN ASLI DAERAH (PAD)	Membangun Lingkungan Hidup, Meningkatkan Ketahanan Bencana, dan Perubahan Iklim		Masyarakat/Kelompok Tani Hutan	50.00	50.000.000,00	Cabang Dinas Lingkungan Hidup dan Kehutanan Wilayah Lebak dan Tangerang
3.28.03.1.04.0009		Rehabilitasi Mangrove di luar kawasan hutan	Luas Area Mangrove Di Luar Kawasan Hutan yang Direhabilitasi (Ha)		0.00	2.00	10.00		(Kabupaten Tangerang, KAB. TANGERANG)	PENDAPATAN ASLI DAERAH (PAD)	Membangun Lingkungan Hidup, Meningkatkan Ketahanan Bencana, dan Perubahan Iklim		masyarakat	10.00	150.000.000,00	Cabang Dinas Lingkungan Hidup dan Kehutanan Wilayah Lebak dan Tangerang

NO	KODE	URUSAN/BIDANG URUSAN/PROGRAM/KEGIATAN/ SUB KEGIATAN	INDIKATOR PROGRAM/KEGIATAN/SUB KEGIATAN	Target Akhir Periode RPJMD	REALISASI CAPAIAN RKPD TAHUN 2022	PRAKIRAAN CAPAIAN TARGET RKPD TAHUN 2023	CAPAIAN KINERJA DAN KERANGKA PENDANAAN						KELOMPOK SASARAN	PRAKIRAAN MAJU RENCANA TAHUN 2025		PERANGKAT DAERAH PENANGGUNG JAWAB	
							TARGET 2024	PAGU INDIKATIF (Rp)	LOKASI	SUMBER DANA	NASIONAL	PRIORITAS DAERAH		TARGET	PAGU INDIKATIF (Rp)		
1	3.28.03.1.07	Pelaksanaan Pengolahan Hasil Hutan Kayu dengan Kapasitas Produksi <6000 m3/Tahun	Ketercapaian Jumlah Dokumen Pembinaan, Pengendalian dan Pengawasan PBP/HH (Kayu dan/atau HHBK) untuk Skala Usaha Kecil dan Menengah yang menjadi Kewenangan Provinsi Di wilayah CDLHK LT (Dokumen)	5	6	7	8	9	10	11	12	13	14	15	16	17	Cabang Dinas Lingkungan Hidup dan Kehutanan Wilayah Lebak dan Tangerang
	3.28.03.1.07.0002	Pembinaan dan Pelaksanaan Pengolahan Hasil Hutan Kayu dengan Kapasitas Produksi <6000 m3/Tahun	Jumlah Dokumen Pelaksanaan Pembinaan, Pengendalian dan Pengawasan PBP/HH (Kayu dan/atau HHBK) untuk Skala Usaha Kecil dan Menengah yang menjadi Kewenangan Provinsi (Dokumen)		0.00	0.00	1.00	80.000.000,00	(Kabupaten Lebak, Kab Tangerang, Kota Tangerang dan Kota Tangerang Selatan, BANTEN)	PENDAPATAN ASLI DAERAH (PAD)	Memperkuat Ketahanan Ekonomi untuk Pertumbuhan yang Berkualitas dan Berkeadilan	Meningkatkan Kualitas Lingkungan Hidup, Ketahanan Bencana, dan Perubahan Iklim		1	210.000.000,00		
6	3.28.04	PROGRAM KONSERVASI SUMBER DAYA ALAM HAYATI DAN EKOSISTEMNYA	Jumlah Peningkatan Peran Serta Masyarakat Dalam Pemanfaatan Hasil Hutan Wilayah Lebak dan Tangerang (Kelompok)				9.000	200.000.000,00	(Wilayah Kabupaten Lebak, kabTangerang, Kota Tangerang, Kota Tangrang Selatan, BANTEN)			Meningkatkan Kualitas Lingkungan Hidup, Ketahanan Bencana, dan Perubahan Iklim			900.000.000,00		Cabang Dinas Lingkungan Hidup dan Kehutanan Wilayah Lebak dan Tangerang
	3.28.04.1.02	Perindungan Tumbuhan dan Satwa Liar yang Tidak Dilindungi dan/atau Tidak Masuk dalam Lampiran (Appendix) CITES (Convention On International Trade In Endangered Species) untuk Kewenangan Daerah Provinsi	Ketercapaian Jumlah Laporan Pengendalian dan Pengawasan Tumbuhan dan Satwa Liar (TSL) yang Tidak Dilindungi dan/atau Tidak Masuk dalam Lampiran CITES Wilayah Lebak dan Tangerang (Laporan)				1.000	50.000.000,00				Meningkatkan Kualitas Lingkungan Hidup, Ketahanan Bencana, dan Perubahan Iklim			300.000.000,00		Cabang Dinas Lingkungan Hidup dan Kehutanan Wilayah Lebak dan Tangerang
	3.28.04.1.02.0001	Pengendalian dan Pengawasan Tumbuhan dan Satwa Liar yang tidak Dilindungi dan/atau Tidak Masuk dalam Lampiran CITES						50.000.000,00			Membangun Lingkungan Hidup, Meningkatkan Ketahanan Bencana, dan Perubahan Iklim				300.000.000,00		Cabang Dinas Lingkungan Hidup dan Kehutanan Wilayah Lebak dan Tangerang

NO	KODE	URUSAN/BIDANG URUSAN/PROGRAM/KEGIATAN/ SUB KEGIATAN	INDIKATOR PROGRAM/KEGIATAN/SUB KEGIATAN	Target Akhir Periode RPJMD	REALISASI CAPAIAN RKPD TAHUN 2022	PRAKIRAAN CAPAIAN TARGET RKPD TAHUN 2023	CAPAIAN KINERJA DAN KERANGKA PENDANAAN						KELOMPOK SASARAN	PRAKIRAAN MAJU RENCANA TAHUN 2025		PERANGKAT DAERAH PENANGGUNG JAWAB
							TARGET 2024	PAGU INDIKATIF (Rp)	LOKASI	SUMBER DANA	NASIONAL	PRIORITAS DAERAH		TARGET	PAGU INDIKATIF (Rp)	
1	2	3	4	5	6	7	8	9	10	11	12	13	14	15	16	17
	3.28.04.1.03	Pengelolaan Kawasan Bernilai Ekosistem Penting, Daerah Penyangga Kawasan Suaka Alam dan Kawasan Pelestarian Alam	Jumlah Laporan Pengendalian dan Pengawasan Tumbuhan dan Satwa Liar (TSL) yang Tidak Dilindungi dan/atau Tidak Masuk dalam Lampiran CITES (Laporan)	2.00	1.00	1.00	100.000	150.000.000,00	(Kabupaten Lebak, Kabupaten Tangerang, Kota Tangerang dan Selatan, BANTEN)	PENDAPATAN ASLI DAERAH (PAD)		Meningkatkan Kualitas Lingkungan Hidup, Ketahanan Bencana, dan Perubahan Iklim	masyarakat	1.00	600.000.000,00	Cabang Dinas Lingkungan Hidup dan Kehutanan Wilayah Lebak dan Tangerang
	3.28.04.1.03.0002	Pengendalian Kerusakan dan Pemeliharaan Ekosistem Karst	Persentase Ketercapaian Kegiatan Pengelolaan Kawasan Bernilai Ekosistem Penting, Daerah Penyangga Kawasan Suaka Alam dan Kawasan Pelestarian Alam (CDLHK LT) (%)	2.00	1.00	1.00	1.00	50.000.000,00	(WILCDLHK LT, BANTEN)	PENDAPATAN ASLI DAERAH (PAD)	Membangun Lingkungan Hidup, Meningkatkan Ketahanan Bencana, dan Perubahan Iklim	masyarakat	1.00	150.000.000,00	Cabang Dinas Lingkungan Hidup dan Kehutanan Wilayah Lebak dan Tangerang	
	3.28.04.1.03.0004	Pengendalian Kerusakan dan Pemeliharaan Ekosistem Lahan Basah	Luas Kerusakan Karst yang Tertangani (Ha)					50.000.000,00			Membangun Lingkungan Hidup, Meningkatkan Ketahanan Bencana, dan Perubahan Iklim			150.000.000,00	Cabang Dinas Lingkungan Hidup dan Kehutanan Wilayah Lebak dan Tangerang	
	3.28.04.1.03.0005	Penguatan Kapasitas dan Pemberdayaan Masyarakat di Kawasan Bernilai Ekosistem Penting Kewenangan Daerah Provinsi	Luas Kerusakan Lahan Basah yang Tertangani (Ha)	40.00	1	1	1	50.000.000,00	(Kabupaten Lebak, Kabupaten Tangerang, Kota Tangerang dan Selatan, BANTEN)	PENDAPATAN ASLI DAERAH (PAD)	Membangun Lingkungan Hidup, Meningkatkan Ketahanan Bencana, dan Perubahan Iklim	masyarakat	1	300.000.000,00	Cabang Dinas Lingkungan Hidup dan Kehutanan Wilayah Lebak dan Tangerang	
7.	3.28.03	PROGRAM PENGELOLAAN HUTAN	Jumlah Kelompok/Masyarakat yang Diberdayakan (Orang)	40.00	40.00	40.00	40.00	1.170.000.000,00	(Kabupaten Lebak, Kabupaten Tangerang, Kota Tangerang dan Selatan, BANTEN)	PENDAPATAN ASLI DAERAH (PAD)	Membangun Lingkungan Hidup, Meningkatkan Ketahanan Bencana, dan Perubahan Iklim	masyarakat	40.00	2.563.000.000,00	Cabang Dinas Lingkungan Hidup dan Kehutanan Wilayah Pandeglang, Serang, dan Cilegon	
			Luas Lahan Kritis yang Tersejahterakan di wilayah Pandeglang, Serang dan Cilegon (Hektar)				2500.000				Meningkatkan Kualitas Lingkungan Hidup, Ketahanan Bencana, dan Perubahan Iklim					

NO	KODE	URUSAN/BIDANG URUSAN/PROGRAM/KEGIATAN/ SUB KEGIATAN	INDIKATOR PROGRAM/KEGIATAN/SUB KEGIATAN	Target Akhir Periode RPJMD	REALISASI CAPAIAN RKPD TAHUN 2022	PRAKIRAAN CAPAIAN TARGET RKPD TAHUN 2023	CAPAIAN KINERJA DAN KERANGKA PENDANAAN						KELOMPOK SASARAN	PRAKIRAAN MAJU RENCANA TAHUN 2025		PERANGKAT DAERAH PENANGGUNG JAWAB
							TARGET 2024	PAGU INDIKATIF (Rp)	LOKASI	SUMBER DANA	NASIONAL	PRIORITAS DAERAH		TARGET	PAGU INDIKATIF (Rp)	
1	2	3	4	5	6	7	8	9	10	11	12	13	14	15	16	17
3.28.03.1.04	1.04	Pelaksanaan Rehabilitasi di Luar Kawasan Hutan Negara	Persentase Ketercapaian Kegiatan Pelaksanaan Rehabilitasi di Luar Kawasan Hutan Negara (CDLHK-PSC) (%)				100.000	1.090.000.000.000				Meningkatkan Kualitas Lingkungan Hidup, Ketahanan Bencana, dan Perubahan Iklim			2.438.000.000.000	Cabang Dinas Lingkungan Hidup dan Kehutanan Wilayah Pandeglang, Serang, dan Cilegon
3.28.03.1.04.0001		Penyusunan Rencana Tahunan Rehabilitasi Lahan (RThRL)	Jumlah Dokumen Rencana Tahunan Rehabilitasi Lahan yang Disusun (RThRL) (Dokumen)	2.00	2.00	2.00	2.00	60.000.000.000	(Kabupaten Pandeglang, Kab Serang, Kota Serang dan Kota Cilegon (wilayah CDLHK-PSC), BANTEN)	PENDAPATAN ASLI DAERAH (PAD)	Membangun Lingkungan Hidup, Meningkatkan Ketahanan Bencana, dan Perubahan Iklim	Aparatur, Masyarakat	2.00	78.000.000.000	Cabang Dinas Lingkungan Hidup dan Kehutanan Wilayah Pandeglang, Serang, dan Cilegon	
3.28.03.1.04.0002		Pembangunan Hutan Rakyat di Luar Kawasan Hutan Negara	Luas Hutan Rakyat yang Dibangun di Luar Kawasan Hutan Negara (Ha)	25.00	478.00	150.00	150.00	750.000.000.000	(Kab. Serang dan Kab Pandeglang, BANTEN)	PENDAPATAN ASLI DAERAH (PAD)	Memperkuat Ketahanan Ekonomi untuk Pertumbuhan yang Berkualitas dan Berkeadilan	Aparatur, Masyarakat, Kelompok	529.00	1.440.000.000.000	Cabang Dinas Lingkungan Hidup dan Kehutanan Wilayah Pandeglang, Serang, dan Cilegon	
3.28.03.1.04.0004		Pembangunan Penghijauan Lingkungan di Luar Kawasan Hutan Negara	Luas Lahan yang Dihijaukan di Luar Kawasan Hutan Negara (Ha)	1	5	0.00	0.00	120.000.000.000	(Kab. Serang, Kota Serang, BANTEN)	PENDAPATAN ASLI DAERAH (PAD)	Membangun Lingkungan Hidup, Meningkatkan Ketahanan Bencana, dan Perubahan Iklim	Aparatur, Masyarakat, Kelompok Masyarakat	9	175.000.000.000	Cabang Dinas Lingkungan Hidup dan Kehutanan Wilayah Pandeglang, Serang, dan Cilegon	
3.28.03.1.04.0005		Penerapan Teknik Konservasi Tanah dan Air Hutan dan Lahan	Jumlah Bangunan Sipil Teknis yang Terbangun (Unit)	46.00	247.00	10.00	10.00	35.000.000.000	(Kab. Serang, Kota Serang, BANTEN)	PENDAPATAN ASLI DAERAH (PAD)	Membangun Lingkungan Hidup, Meningkatkan Ketahanan Bencana, dan Perubahan Iklim	Aparatur, Masyarakat, Kelompok Masyarakat	25.00	265.000.000.000	Cabang Dinas Lingkungan Hidup dan Kehutanan Wilayah Pandeglang, Serang, dan Cilegon	
3.28.03.1.04.0007		Pengembangan Teknologi Rehabilitasi Hutan dan Lahan	Luas Area Penerapan Pengembangan Teknologi Rehabilitasi Hutan dan Lahan (Ha)	2.00	31.00	5.00	5.00		(Kab. Pandeglang dan Kab. Serang, BANTEN)	PENDAPATAN ASLI DAERAH (PAD)	Membangun Lingkungan Hidup, Meningkatkan Ketahanan Bencana, dan Perubahan Iklim	Aparatur, Masyarakat, Kelompok Masyarakat	30.00	300.000.000.000	Cabang Dinas Lingkungan Hidup dan Kehutanan Wilayah Pandeglang, Serang, dan Cilegon	

NO	KODE	URUSAN/BIDANG URUSAN/PROGRAM/KEGIATAN/ SUB KEGIATAN	INDIKATOR PROGRAM/KEGIATAN/SUB KEGIATAN	Target Akhir Periode RPJMD	REALISASI CAPAIAN RKPD TAHUN 2022	PRAKIRAAN CAPAIAN TARGET RKPD TAHUN 2023	CAPAIAN KINERJA DAN KERANGKA PENDANAAN						KELOMPOK SASARAN	PRAKIRAAN MAJU RENCANA TAHUN 2025		PERANGKAT DAERAH PENANGGUNG JAWAB	
							TARGET 2024	PAGU INDIKATIF (Rp)	LOKASI	SUMBER DANA	NASIONAL	PRIORITAS DAERAH		TARGET	PAGU INDIKATIF (Rp)		
1	3.28.03.1.04.0008	Pembinaan dan/atau Pengawasan dalam rangka Pengembangan Rehabilitasi Lahan	Jumlah Laporan Pembinaan dan/atau Pengawasan dalam Rangka Pengembangan Rehabilitasi Lahan (Laporan)	5	2.00	2.00	8	50.000.000,00	(Kabupaten Pandeglang, Kabupaten Serang Kota Serang dan Kota Cilegon, BANTEN)	PENDAPATAN ASLI DAERAH (PAD)	Memperkuat Ketahanan Ekonomi untuk Pertumbuhan yang Berkualitas dan Berkeadilan	12	13	15	16	17	Cabang Dinas Lingkungan Hidup dan Kehutanan Wilayah Pandeglang, Serang, dan Cilegon
	3.28.03.1.04.0009	Rehabilitasi Mangrove di luar kawasan hutan	Luas Area Mangrove Di Luar Kawasan Hutan yang Direhabilitasi (Ha)		0.00	22.00	4.00	75.000.000,00	(Kabupaten Pandeglang dan Kabupaten Serang, BANTEN)	PENDAPATAN ASLI DAERAH (PAD)	Membangun Lingkungan Hidup, Meningkatkan Ketahanan Bencana, dan Perubahan Iklim			4.00			Cabang Dinas Lingkungan Hidup dan Kehutanan Wilayah Pandeglang, Serang, dan Cilegon
	3.28.03.1.07	Pelaksanaan Pengolahan Hasil Hutan Kayu dengan Kapasitas Produksi <6000 m ³ /Tahun	Ketercapaian Jumlah Dokumen Pembinaan, Pengendalian dan Pengawasan PBPHH (Kayu dan/atau HHBK) untuk Skala Usaha Kecil dan Menengah yang menjadi Kewenangan Provinsi di wilayah CDLHK, PSC (Dokumen)			1.000	1.000	80.000.000,00			Meningkatkan Kualitas Lingkungan Hidup, Ketahanan Bencana, dan Perubahan Iklim				125.000.000,00		Cabang Dinas Lingkungan Hidup dan Kehutanan Wilayah Pandeglang, Serang, dan Cilegon
	3.28.03.1.07.0002	Pembinaan dan Pelaksanaan Pengolahan Hasil Hutan Kayu dengan Kapasitas Produksi <6000 m ³ /Tahun	Jumlah Dokumen Pelaksanaan Pembinaan, Pengendalian dan Pengawasan PBPHH (Kayu dan/atau HHBK) untuk Skala Usaha Kecil dan Menengah yang menjadi Kewenangan Provinsi (Dokumen)		1.00	1.00	1.00	80.000.000,00	(Kabupaten Pandeglang, Kabupaten Serang, Kota Serang dan Kota Cilegon, BANTEN)	PENDAPATAN ASLI DAERAH (PAD)				1.00			Cabang Dinas Lingkungan Hidup dan Kehutanan Wilayah Pandeglang, Serang, dan Cilegon
8.	3.28.04	PROGRAM KONSERVASI SUMBER DAYA ALAM HAYATI DAN EKOSISTEMNYA	Jumlah Peningkatan Peran Serta Masyarakat Dalam Pemanfaatan Hasil Hutan Wilayah Pandeglang Serang Cilegon (Kelompok)			9.000	9.000	200.000.000,00			Meningkatkan Kualitas Lingkungan Hidup, Ketahanan Bencana, dan Perubahan Iklim				325.000.000,00		Cabang Dinas Lingkungan Hidup dan Kehutanan Wilayah Pandeglang, Serang, dan Cilegon

NO	KODE	URUSAN/BIDANG URUSAN/PROGRAM/KEGIATAN/ SUB KEGIATAN	INDIKATOR PROGRAM/KEGIATAN/SUB KEGIATAN	Target Akhir Periode RPJMD	REALISASI CAPAIAN RKPD TAHUN 2022	PRAKIRAAN CAPAIAN TARGET RKPD TAHUN 2023	CAPAIAN KINERJA DAN KERANGKA PENDANAAN						KELOMPOK SASARAN	PRAKIRAAN MAJU RENCANA TAHUN 2025		PERANGKAT DAERAH PENANGGUNG JAWAB	
							TARGET 2024	PAGU INDIKATIF (Rp)	LOKASI	SUMBER DANA	NASIONAL	PRIORITAS DAERAH		TARGET	PAGU INDIKATIF (Rp)		
1	3.28.04.1.02	Perlindungan Tumbuhan dan Sawwa Liar yang Tidak Dilindungi dan/atau Tidak Masuk dalam Lampiran (Appendix) CITES (Convention On International Trade in Endangered Species) untuk Kewenangan Daerah Provinsi	4	5	6	7	8	9	10	11	12	13	14	15	16	17	Cabang Dinas Lingkungan Hidup dan Kehutanan Wilayah Pandeglang, Serang, dan Cilegon
	3.28.04.1.02.0001	Pengendalian dan Pengawasan Tumbuhan dan Sawwa Liar yang tidak Dilindungi dan/atau Tidak Masuk dalam Lampiran CITES	Ketercapaian Jumlah Laporan Pengendalian dan Pengawasan Tumbuhan dan Sawwa Liar (TSL) yang Tidak Dilindungi dan/atau Tidak Masuk dalam Lampiran CITES wilayah Pandeglang, Serang dan Cilegon (Laporan)	1.000			50.000.000,00	(Kab. Pandeglang, Kota Serang, Kab. Serang, Kota Cilegon, BANTEN)	PENDAPATAN ASLI DAERAH (PAD)	Membangun Lingkungan Hidup, Meningkatkan Ketahanan Bencana, dan Perubahan Iklim	Meningkatkan Kualitas Lingkungan Hidup, Ketahanan Bencana, dan Perubahan Iklim	masyarakat	1.00	75.000.000,00		Cabang Dinas Lingkungan Hidup dan Kehutanan Wilayah Pandeglang, Serang, dan Cilegon	
	3.28.04.1.03	Pengelolaan Kawasan Bermilai Ekosistem Penting, Daerah Penyangga Kawasan Suaka Alam dan Kawasan Pelestarian Alam	Jumlah Laporan Pengendalian dan Pengawasan Tumbuhan dan Sawwa Liar (TSL) yang Tidak Dilindungi dan/atau Tidak Masuk dalam Lampiran CITES (Laporan)	100.000	2.00	1.00	150.000.000,00					Meningkatkan Kualitas Lingkungan Hidup, Ketahanan Bencana, dan Perubahan Iklim		250.000.000,00		Cabang Dinas Lingkungan Hidup dan Kehutanan Wilayah Pandeglang, Serang, dan Cilegon	
	3.28.04.1.03.0002	Pengendalian Kerusakan dan Pemeliharaan Ekosistem Karst	Persentase Ketercapaian Kegiatan Pengelolaan Kawasan Bermilai Ekosistem Penting, Daerah Penyangga Kawasan Suaka Alam dan Kawasan Pelestarian Alam (CDLHK PSC) (%)	5.00		5.00	50.000.000,00	(Kab. Pandeglang, Kota Serang, Kab. Serang, Kota Cilegon, BANTEN)	PENDAPATAN ASLI DAERAH (PAD)	Membangun Lingkungan Hidup, Meningkatkan Ketahanan Bencana, dan Perubahan Iklim		masyarakat	10.00	50.000.000,00		Cabang Dinas Lingkungan Hidup dan Kehutanan Wilayah Pandeglang, Serang, dan Cilegon	
	3.28.04.1.03.0004	Pengendalian Kerusakan dan Pemeliharaan Ekosistem Lahan Basah	Luas Kerusakan Karst yang Tertangani (Ha)	1.00	2.00	1.00	50.000.000,00	(Kab. Pandeglang, Kota Serang, Kab. Serang, Kota Cilegon, BANTEN)	PENDAPATAN ASLI DAERAH (PAD)	Membangun Lingkungan Hidup, Meningkatkan Ketahanan Bencana, dan Perubahan Iklim		masyarakat	1.00	50.000.000,00		Cabang Dinas Lingkungan Hidup dan Kehutanan Wilayah Pandeglang, Serang, dan Cilegon	
	3.28.04.1.03.0005	Penguatan Kapasitas dan Pemberdayaan Masyarakat di Kawasan Bermilai Ekosistem Penting Kewenangan Daerah Provinsi	Luas Kerusakan Lahan Basah yang Tertangani (Ha)	1.00	2.00	1.00	50.000.000,00	(Kab. Pandeglang, Kota Serang, Kab. Serang, Kota Cilegon, BANTEN)	PENDAPATAN ASLI DAERAH (PAD)	Membangun Lingkungan Hidup, Meningkatkan Ketahanan Bencana, dan Perubahan Iklim		masyarakat	1.00	150.000.000,00		Cabang Dinas Lingkungan Hidup dan Kehutanan Wilayah Pandeglang, Serang, dan Cilegon	

NO	KODE	URUSAN/BIDANG URUSAN/PROGRAM/KEGIATAN/ SUB KEGIATAN	INDIKATOR PROGRAM/KEGIATAN/SUB KEGIATAN	Target Akhir Periode RPJMD	REALISASI CAPAIAN RKPD TAHUN 2022	PRAKIRAAN CAPAIAN TARGET RKPD TAHUN 2023	CAPAIAN KINERJA DAN KERANGKA PENDANAAN						KELOMPOK SASARAN	PRAKIRAAN MAJU RENCANA TAHUN 2025		PERANGKAT DAERAH PENANGGUNG JAWAB
							TARGET 2024	PAGU INDIKATIF (Rp)	LOKASI	SUMBER DANA	NASIONAL	PRIORITAS DAERAH		TARGET	PAGU INDIKATIF (Rp)	
1	2	3	4	5	6	7	8	9	10	11	12	13	14	15	16	17
			Jumlah Kelompok/Masyarakat yang Diberdayakan (Orang)	40.00	40.00	40.00	40.00		(Kab. Pandeglang, Kota Serang, Kab. Serang, Kota Cilegon, BANTEN)	PENDAPATAN ASLI DAERAH (PAD)			masyarakat	40.00		
9.	3.28.03	PROGRAM PENGELOLAAN HUTAN	Persentase Jumlah Bibit Tanaman Bersertifikat Untuk Rehabilitasi Lahan yang dibagikan ke masyarakat (%)				90.000	1.000.000.000,00				Meningkatkan Kualitas Lingkungan Hidup, Ketahanan Bencana, dan Perubahan Iklim			1.804.774.000,00	UPTD Sertifikasi dan Perbenihan Tanaman Hutan
	3.28.03.1.04	Pelaksanaan Rehabilitasi di Luar Kawasan Hutan Negara	Ketercapaian ketersediaan jumlah bibit tanaman kehutanan dan tanaman produktif yang bersertifikat (Batang)				200000.000	750.000.000,00				Meningkatkan Kualitas Lingkungan Hidup, Ketahanan Bencana, dan Perubahan Iklim			814.774.000,00	UPTD Sertifikasi dan Perbenihan Tanaman Hutan
	3.28.03.1.04.0004	Pembangunan Penghijauan Lingkungan di Luar Kawasan Hutan Negara	Luas Lahan yang Dihijaukan di Luar Kawasan Hutan Negara (Ha)		11.00	14.00	300.00	750.000.000,00	(Provinsi) Banten, BANTEN)	PENDAPATAN ASLI DAERAH (PAD)	Memperkuat Ketahanan Ekonomi untuk Pertumbuhan yang Berkualitas dan Berkeadilan		Kelompok Masyarakat,	330.00	814.774.000,00	UPTD Sertifikasi dan Perbenihan Tanaman Hutan
	3.28.03.1.09	Perbenihan Tanaman Hutan	Persentase Ketercapaian Kegiatan Perbenihan Tanaman Hutan (%)				100.000	250.000.000,00			Membangun Lingkungan Hidup, Ketahanan Bencana, dan Perubahan Iklim				990.000.000,00	UPTD Sertifikasi dan Perbenihan Tanaman Hutan
	3.28.03.1.09.0001	Penetapan Pengadaan Benih dan Pengedar Benih dan/atau Bibit Terdaftar	Jumlah Penerbitan Perizinan Berusaha Berbasis Risiko (Perorangan dan Badan Usaha Non Perhutani) Kegiatan Usaha Pengadaan dan Pengedaran Benih, Serta Pengadaan dan Pengedaran Benih dan Bibit Dalam Provinsi (Unit Usaha)		1.00	1.00	1.00	30.000.000,00	(Kantor UPTD SPTH (Kab. Serang) Kec. Kramatwatu Ds. Pejaten), KAB. SERANG)	PENDAPATAN ASLI DAERAH (PAD)	Membangun Lingkungan Hidup, Meningkatkan Ketahanan Bencana, dan Perubahan Iklim		Perorangan dan Badan Usaha Non Perhutani	1.00	110.000.000,00	UPTD Sertifikasi dan Perbenihan Tanaman Hutan

NO	KODE	URUSAN/BIDANG URUSAN/PROGRAM/KEGIATAN/ SUB KEGIATAN	INDIKATOR PROGRAM/KEGIATAN/SUB KEGIATAN	Target Akhir Periode RPJMD	REALISASI CAPAIAN RKPD TAHUN 2022	PRAKIRAAN CAPAIAN TARGET RKPD TAHUN 2023	CAPAIAN KINERJA DAN KERANGKA PENDANAAN						KELompok Sasaran	PRAKIRAAN MAJU RENCANA TAHUN 2025		PERANGKAT DAERAH PENANGGUNG JAWAB	
							TARGET 2024	PAGU INDIKATIF (Rp)	LOKASI	SUMBER DANA	NASIONAL	PRIORITAS DAERAH		TARGET	PAGU INDIKATIF (Rp)		
1	3.28.03.1.09.0002	Sertifikasi Sumber Benih	Jumlah Sertifikat Sumber Benih yang Diberikan (Sertifikat)	5	1.00	1.00	8	30.000.000,00	10	11	12	13	14	15	16	17	UPTD Sertifikasi dan Perbenihan Tanaman Hutan
	3.28.03.1.09.0003	Sertifikasi Mutu Benih	Jumlah Sertifikat Mutu Benih yang Diberikan (Sertifikat)					30.000.000,00	(Kantor UPTD SPTH (Kab Serang Kec Kramatwatu Ds Pejaten), KAB. SERANG)	PENDAPATAN ASLI DAERAH (PAD)	Membangun Lingkungan Hidup, Meningkatkan Ketahanan Bencana, dan Perubahan Iklim		Aparatur, Masyarakat, kelompok masyarakat, Pelaku Usaha	1.00	180.000.000,00		UPTD Sertifikasi dan Perbenihan Tanaman Hutan
	3.28.03.1.09.0004	Sertifikasi Mutu Bibit	Jumlah Sertifikat Mutu Bibit yang Diberikan (Sertifikat)		1.00	1.00	1.00	30.000.000,00	(Kantor UPTD SPTH (Kab Serang Kec Kramatwatu Ds Pejaten), KAB. SERANG)	PENDAPATAN ASLI DAERAH (PAD)	Membangun Lingkungan Hidup, Meningkatkan Ketahanan Bencana, dan Perubahan Iklim		Aparatur, Masyarakat, Kelompok Masyarakat, Pelaku Usaha	1.00	110.000.000,00		UPTD Sertifikasi dan Perbenihan Tanaman Hutan
	3.28.03.1.09.0005	Pengawasan Peredaran Benih dan/atau Bibit	Jumlah Sertifikat Mutu Bibit yang Diberikan (Sertifikat)		1.00	10.00	4.00	30.000.000,00	(Kantor UPTD SPTH (Kab Serang Kec Kramatwatu Ds Pejaten), KAB. SERANG)	PENDAPATAN ASLI DAERAH (PAD)	Membangun Lingkungan Hidup, Meningkatkan Ketahanan Bencana, dan Perubahan Iklim		Aparatur, Masyarakat, Kelompok masyarakat, pelaku usaha	10.00	110.000.000,00		UPTD Sertifikasi dan Perbenihan Tanaman Hutan
	3.28.03.1.09.0006	Pembangunan Sumber Benih	Jumlah Data (Asal Usul, Jenis Mutu) Benih Atau Bibit yang Beredar (Laporan)		1.00	1.00	1.00	100.000.000,00	(Kantor UPTD SPTH (Kab Serang Kec Kramatwatu Ds Pejaten), KAB. SERANG)	PENDAPATAN ASLI DAERAH (PAD)	Membangun Lingkungan Hidup, Meningkatkan Ketahanan Bencana, dan Perubahan Iklim		Aparatur, Masyarakat, Kelompok Masyarakat, pelaku usaha	1.00	350.000.000,00		UPTD Sertifikasi dan Perbenihan Tanaman Hutan
10.	3.28.04	PROGRAM KONSERVASI SUMBER DAYA ALAM HAYATI DAN EKOSISTEMNYA	Luas Sumber Benih yang Dibangun (Ha)		0.00	0.00	0.20	1.320.000.000,00	(Gunung Phang/ Taman Hutan Raya Banten, Carita - Pandejlang, KAB. SERANG)	PENDAPATAN ASLI DAERAH (PAD)	Membangun Lingkungan Hidup, Meningkatkan Ketahanan Bencana, dan Perubahan Iklim		Aparatur, Masyarakat, Kelompok Masyarakat, Pelaku Usaha	0.20	1.386.000.000,00		UPTD Pengelolaan Taman Hutan Raya Banten

NO	KODE	URUSAN/BIDANG URUSAN/PROGRAM/KEGIATAN/ SUB KEGIATAN	INDIKATOR PROGRAM/KEGIATAN/SUB KEGIATAN	Target Akhir Periode RPJMD	REALISASI CAPAIAN RKPD TAHUN 2022	PRAKIRAAN CAPAIAN TARGET RKPD TAHUN 2023	CAPAIAN KINERJA DAN KERANGKA PENDANAAN						KELOMPOK SASARAN	PRAKIRAAN MAJU RENCANA TAHUN 2025		PERANGKAT DAERAH PENANGGUNG JAWAB
							TARGET 2024	PAGU INDIKATIF (Rp)	LOKASI	SUMBER DANA	NASIONAL	PRIORITAS DAERAH		TARGET	PAGU INDIKATIF (Rp)	
1	2	3	4	5	6	7	8	9	10	11	12	13	14	15	16	17
			Persentase Pengelolaan TAHURA Banten (%)				100.000									
3.28.04.1.01		Pengelolaan Taman Hutan Raya (TAHURA) Provinsi					1.320.000.000,00					Meningkatkan Kualitas Lingkungan Hidup, Ketahanan Bencana, dan Perubahan Iklim		1.386.000.000,00		UPTD Pengelolaan Taman Hutan Raya Banten
3.28.04.1.01.0002		Pengamanan Kawasan TAHURA Provinsi	Persentase Ketercapaian Kegiatan Pengelolaan Taman Hutan Raya (TAHURA) Provinsi (%)				100.000				Membangun Lingkungan Hidup, Meningkatkan Ketahanan Bencana, dan Perubahan Iklim		630.000.000,00		UPTD Pengelolaan Taman Hutan Raya Banten	
3.28.04.1.01.0003		Pengawetan Tumbuhan, Satwa, serta Habitat TAHURA Provinsi	Operasi Kegiatan Pengamanan Kawasan Tahura Provinsi (Operasi)		12.00	48.00	48.00		(Taman Hutan Raya Banten, Carita - PandeGLang, KAB. PANDEGLANG)	PENDAPATAN ASLI DAERAH (PAD)			48.00		Masyarakat sekitar kawasan tahura	UPTD Pengelolaan Taman Hutan Raya Banten
3.28.04.1.01.0005		Pemulihan Ekosistem atau Penutupan Kawasan sesuai Rencana Pengelolaan TAHURA Provinsi	Luas Kawasan Tahura yang Dinventarisasi dan Diverifikasi Dengan Nilai Kehati Tinggi (Ha)		60.00	60.00	100.00		(Taman Hutan Raya Banten, Carita - PandeGLang, KAB. PANDEGLANG)	PENDAPATAN ASLI DAERAH (PAD)			60.00		Masyarakat sekitar kawasan Tahura	UPTD Pengelolaan Taman Hutan Raya Banten
3.28.04.1.01.0006		Pemanfaatan Jasa Lingkungan TAHURA Provinsi	Luas Areal Tahura yang Dilakukan Pemulihan Ekosistem (Ha)		12.50	12.50	12.50		(Taman Hutan Raya Banten, Carita - PandeGLang, KAB. PANDEGLANG)	PENDAPATAN ASLI DAERAH (PAD)			12.50		Masyarakat sekitar kawasan Tahura	UPTD Pengelolaan Taman Hutan Raya Banten
3.28.04.1.01.0007		Kerja Sama Penyelenggaraan TAHURA Provinsi	Jumlah Permohonan Pelayanan Pemanfaatan di Tahura yang Ditindak Lanjuti (Permohonan)		2.00	3.00	3.00		(Taman Hutan Raya Banten, Carita - PandeGLang, KAB. PANDEGLANG)	PENDAPATAN ASLI DAERAH (PAD)			3.00		Masyarakat sekitar kawasan Tahura	UPTD Pengelolaan Taman Hutan Raya Banten

NO	KODE	URUSAN/BIDANG URUSAN/PROGRAM/KEGIATAN/ SUB KEGIATAN	INDIKATOR PROGRAM/KEGIATAN/SUB KEGIATAN	Target Akhir Periode RPJMD	REALISASI CAPAIAN RKPD TAHUN 2022	PRAKIRAAN CAPAIAN TARGET RKPD TAHUN 2023	CAPAIAN KINERJA DAN KERANGKA PENDANAAN						KELompok Sasaran	PRAKIRAAN MAJU RENCANA TAHUN 2025		PERANGKAT DAERAH PENANGGUNG JAWAB
							TARGET 2024	PAGU INDIKATIF (Rp)	LOKASI	SUMBER DANA	NASIONAL	DAERAH		TARGET	PAGU INDIKATIF (Rp)	
1	2	3	4	5	6	7	8	9	10	11	12	13	14	15	16	17
3.28.04.1.01.0008		Penguatan Kapasitas dan Pemberdayaan Masyarakat di sekitar TAHURA Provinsi	Jumlah Perjanjian Kerja Sama Penyelenggaraan Tahura Provinsi (Dokumen)	2.00	1.00	1.00	1.00	150.000.000,00	(Taman Hutan Raya Banten, Carita - Pandeglang, KAB. PANDEGLANG)	PENDAPATAN ASLI DAERAH (PAD)	Membangun Lingkungan Hidup, Meningkatkan Ketahanan Bencana, dan Perubahan Iklim		Masyarakat sekitar kawawan Tahura	1.00		UPTD Pengelolaan Taman Hutan Raya Banten
3.28.04.1.01.0010		Penyusunan Rencana Pengelolaan dan Penataan Blok TAHURA	Jumlah Desa yang Diberdayakan Melalui Peningkatan Usaha Ekonomi Produktif (Desa)	3.00	4.00	4.00	4.00	80.000.000,00	(Taman Hutan Raya Banten, Carita - Pandeglang, KAB. PANDEGLANG)	PENDAPATAN ASLI DAERAH (PAD)	Membangun Lingkungan Hidup, Meningkatkan Ketahanan Bencana, dan Perubahan Iklim		Masyarakat sekitar kawasan Tahura	4.00		UPTD Pengelolaan Taman Hutan Raya Banten
3.28.04.1.01.0011		Perencanaan Pengelolaan TAHURA	Jumlah Peta Blok Pengelolaan dan Penataan Wilayah Kerja dari Tahura Berdasarkan Hasil Penataan Kawasan Tahura Provinsi (Dokumen)	2.00	1.00	1.00	1.00	100.000.000,00	(Taman Hutan Raya Banten, Carita - Pandeglang, KAB. PANDEGLANG)	PENDAPATAN ASLI DAERAH (PAD)	Membangun Lingkungan Hidup, Meningkatkan Ketahanan Bencana, dan Perubahan Iklim		Masyarakat sekitar kawasan Tahura	2.00		UPTD Pengelolaan Taman Hutan Raya Banten
3.25		URUSAN PEMERINTAHAN BIDANG KELAUTAN DAN PERIKANAN						43.322.325.390,00							45.488.441.660,00	
1.	3.25.01	PROGRAM PENUNJANG URUSAN PEMERINTAHAN DAERAH PROVINSI	Persentase Ketercapaian dari Seluruh Kegiatan pada Program Penunjang Urusan Pemerintahan Daerah Provinsi (%)	100.000			100.000	37.331.732.990,00							39.056.569.640,00	Dinas Kelautan dan Perikanan
3.25.01.1.01		Perencanaan, Penganggaran, dan Evaluasi Kinerja Perangkat Daerah	Persentase ketercapaian Kegiatan Perencanaan, Penganggaran dan Evaluasi Kinerja Perangkat Daerah (%)	100.000			100.000	305.000.000,00							320.250.000,00	Dinas Kelautan dan Perikanan
3.25.01.1.01.0001		Penyusunan Dokumen Perencanaan Perangkat Daerah	Jumlah Dokumen Perencanaan Perangkat Daerah (Dokumen)	5.00	2.00	2.00	2.00	100.000.000,00	(Sukajaya Kota Serang, KOTA SERANG)	PENDAPATAN ASLI DAERAH (PAD)			Aparatur DKP	2.00	105.000.000,00	Dinas Kelautan dan Perikanan
3.25.01.1.01.0002		Koordinasi dan Penyusunan Dokumen RKA- SKPD						20.000.000,00							21.000.000,00	Dinas Kelautan dan Perikanan

NO	KODE	URUSAN/BIDANG URUSAN/PROGRAM/KEGIATAN/ SUB KEGIATAN	INDIKATOR PROGRAM/KEGIATAN/SUB KEGIATAN	Target Akhir Periode RPJMD	REALISASI CAPAIAN RKPD TAHUN 2022	PRAKIRAAN CAPAIAN TARGET RKPD TAHUN 2023	CAPAIAN KINERJA DAN KERANGKA PENDANAAN						KELompok Sasaran	PRAKIRAAN MAJU RENCANA TAHUN 2025		PERANGKAT DAERAH PENANGGUNG JAWAB
							TARGET 2024	PAGU INDIKATIF (Rp)	LOKASI	SUMBER DANA	NASIONAL	PRIORITAS DAERAH		TARGET	PAGU INDIKATIF (Rp)	
1	2	3	4	5	6	7	8	9	10	11	12	13	14	15	16	17
	3.25.01.1.01.0003	Koordinasi dan Penyusunan Dokumen Perubahan RKA-SKPD	Jumlah Dokumen Perubahan RKA-SKPD dan Laporan Hasil Koordinasi Penyusunan Dokumen RKA-SKPD (Dokumen)	2.00	1.00	2.00	2.00	20.000.000,00	(Sukajaya Kota Serang, KOTA SERANG)	PENDAPATAN ASLI DAERAH (PAD)			Aparatur DKP	2.00	21.000.000,00	Dinas Kelautan dan Perikanan
	3.25.01.1.01.0004	Koordinasi dan Penyusunan DPA-SKPD	Jumlah Dokumen Perubahan RKA-SKPD dan Laporan Hasil Koordinasi Penyusunan Dokumen RKA-SKPD (Dokumen)	2.00	1.00	2.00	2.00	20.000.000,00	(Sukajaya Kota Serang, KOTA SERANG)	PENDAPATAN ASLI DAERAH (PAD)			Aparatur DKP	2.00	21.000.000,00	Dinas Kelautan dan Perikanan
	3.25.01.1.01.0005	Koordinasi dan Penyusunan Perubahan DPA- SKPD	Jumlah Dokumen Perubahan DPA-SKPD dan Laporan Hasil Koordinasi Penyusunan Dokumen DPA-SKPD (Dokumen)	2.00	1.00	2.00	2.00	20.000.000,00	(Sukajaya Kota Serang, KOTA SERANG)	PENDAPATAN ASLI DAERAH (PAD)			Aparatur DKP	2.00	21.000.000,00	Dinas Kelautan dan Perikanan
	3.25.01.1.01.0006	Koordinasi dan Penyusunan Laporan Capaian Kinerja dan Ikhtisar Realisasi Kinerja SKPD	Jumlah Laporan Capaian Kinerja dan Ikhtisar Realisasi Kinerja SKPD dan Laporan Hasil Koordinasi Penyusunan Laporan Capaian Kinerja dan Ikhtisar Realisasi Kinerja SKPD (Laporan)	12.00	3.00	12.00	12.00	25.000.000,00	(Sukajaya Kota Serang, KOTA SERANG)	PENDAPATAN ASLI DAERAH (PAD)			Aparatur DKP	12.00	26.250.000,00	Dinas Kelautan dan Perikanan
	3.25.01.1.01.0007	Evaluasi Kinerja Perangkat Daerah	Jumlah Laporan Evaluasi Kinerja Perangkat Daerah (Laporan)	3.00	4.00	3.00	3.00	100.000.000,00	(Sukajaya Kota Serang, KOTA SERANG)	PENDAPATAN ASLI DAERAH (PAD)			Aparatur DKP	3.00	105.000.000,00	Dinas Kelautan dan Perikanan
	3.25.01.1.02	Administrasi Keuangan Perangkat Daerah	Persentase Ketercapaian Kegiatan administrasi keuangan perangkat daerah (%)	100.000				29.570.440.000,00							31.048.962.000,00	Dinas Kelautan dan Perikanan
	3.25.01.1.02.0001	Penyediaan Gaji dan Tunjangan ASN	Jumlah Orang yang Menerima Gaji dan Tunjangan ASN (Orang/ Bulan)	107.00	107.00	107.00	107.00	28.560.440.000,00	(Sukajaya Kota Serang, KOTA SERANG)	DANA UMUM			Aparatur DKP	14	29.988.462.000,00	Dinas Kelautan dan Perikanan
	3.25.01.1.02.0002	Penyediaan Administrasi Pelaksanaan Tugas ASN	Jumlah Dokumen Hasil Penyediaan Administrasi Pelaksanaan Tugas ASN (Dokumen)	12.00	12.00	12.00	12.00	890.000.000,00	(Sukajaya Kota Serang, KOTA SERANG)	DANA UMUM			Aparatur DKP	12.00	934.500.000,00	Dinas Kelautan dan Perikanan

NO	KODE	URUSAN/BIDANG URUSAN/PROGRAM/KEGIATAN/ SUB KEGIATAN	INDIKATOR PROGRAM/KEGIATAN/SUB KEGIATAN	Target Akhir Periode RPJMD	REALISASI CAPAIAN RKPD TAHUN 2022	PRAKIRAAN CAPAIAN TARGET RKPD TAHUN 2023	CAPAIAN KINERJA DAN KERANGKA PENDANAAN						PRAKIRAAN MAJU RENCANA TAHUN 2025		PERANGKAT DAERAH PENANGGUNG JAWAB
							TARGET 2024	PAGU INDIKATIF (Rp)	LOKASI	SUMBER DANA	NASIONAL	DAERAH	KELOMPOK SASARAN	TARGET	
1	3.25.01.1.02.0003	Pelaksanaan Penatausahaan dan Pengujian/Verifikasi Keuangan SKPD	Jumlah Dokumen Penatausahaan dan Pengujian/Verifikasi Keuangan SKPD (Dokumen)	5	1.00	12.00	20.000.000,00	10	11	12	13	14	15	16	17
	3.25.01.1.02.0004	Koordinasi dan Pelaksanaan Akuntansi SKPD	Jumlah Dokumen Hasil Koordinasi dan Pelaksanaan Akuntansi SKPD (Dokumen)		1.00	12.00	20.000.000,00	(Sukajaya Kota Serang, KOTA SERANG)	PENDAPATAN ASLI DAERAH (PAD)				Aparatur DKP	12.00	Dinas Kelautan dan Perikanan
	3.25.01.1.02.0005	Koordinasi dan Penyusunan Laporan Keuangan Akhir Tahun SKPD	Jumlah Dokumen Hasil Koordinasi dan Penyusunan Laporan Keuangan Akhir Tahun SKPD (Laporan)		1.00	12.00	20.000.000,00	(Sukajaya Kota Serang, KOTA SERANG)	PENDAPATAN ASLI DAERAH (PAD)				Aparatur DKP	12.00	Dinas Kelautan dan Perikanan
	3.25.01.1.02.0006	Pengelolaan dan Penyajian Bahan Tanggapan Pemeriksaan	Jumlah Laporan Keuangan Akhir Tahun SKPD dan Laporan Hasil Koordinasi Penyusunan Laporan Keuangan Akhir Tahun SKPD (Laporan)		1.00	1.00	20.000.000,00	(Sukajaya Kota Serang, KOTA SERANG)	PENDAPATAN ASLI DAERAH (PAD)				Aparatur DKP	1.00	Dinas Kelautan dan Perikanan
	3.25.01.1.02.0007	Koordinasi dan Penyusunan Laporan Keuangan Bulanan/ Triwulanan/Semesteran SKPD	Jumlah Dokumen Bahan Tanggapan Pemeriksaan dan Tindak Lanjut Pemeriksaan (Dokumen)		4.00	1.00	20.000.000,00	(Sukajaya Kota Serang, KOTA SERANG)	PENDAPATAN ASLI DAERAH (PAD)				Aparatur DKP	1.00	Dinas Kelautan dan Perikanan
	3.25.01.1.02.0008	Penyusunan Pelaporan dan Analisis Prognosis Realisasi Anggaran	Jumlah Laporan Keuangan Bulanan/ Triwulanan/Semesteran SKPD dan Laporan Koordinasi Penyusunan Laporan Keuangan Bulanan/Triwulanan/Semesteran SKPD (Laporan)		4.00	18.00	20.000.000,00	(Sukajaya Kota Serang, KOTA SERANG)	PENDAPATAN ASLI DAERAH (PAD)				Aparatur DKP	18.00	Dinas Kelautan dan Perikanan
	3.25.01.1.03	Administrasi Barang Milik Daerah pada Perangkat Daerah	Jumlah Dokumen Pelaporan dan Analisis Prognosis Realisasi Anggaran (Dokumen)		2.00	1.00	20.000.000,00	(Sukajaya Kota Serang, KOTA SERANG)	PENDAPATAN ASLI DAERAH (PAD)				Aparatur DKP	1.00	Dinas Kelautan dan Perikanan
	3.25.01.1.03.0001	Penyusunan Perencanaan Kebutuhan Barang Milik Daerah SKPD	Persentase Ketercapaian Kegiatan administrasi Barang milik daerah pada perangkat daerah (%)			100.000	33.858.400,00								Dinas Kelautan dan Perikanan
	3.25.01.1.03.0004	Pembinaan, Pengawasan, dan Pengendalian Barang Milik Daerah pada SKPD	Jumlah Rencana Kebutuhan Barang Milik Daerah SKPD (Dokumen)		2.00	2.00	4.980.000,00	(Sukajaya Kota Serang, KOTA SERANG)	PENDAPATAN ASLI DAERAH (PAD)				Aparatur DKP	2.00	Dinas Kelautan dan Perikanan
			Jumlah Laporan Hasil Pembinaan, Pengawasan, dan Pengendalian Barang Milik Daerah pada SKPD (Laporan)		1.00	0		(Sukajaya Kota Serang, KAB. SERANG)	PENDAPATAN ASLI DAERAH (PAD)				Aparatur DKP	0.00	Dinas Kelautan dan Perikanan

NO	KODE	URUSAN/BIDANG URUSAN/PROGRAM/KEGIATAN/ SUB KEGIATAN	INDIKATOR PROGRAM/KEGIATAN/SUB KEGIATAN	Target Akhir Periode RPJMD	REALISASI CAPAIAN RKPD TAHUN 2022	PRAKIRAAN CAPAIAN TARGET RKPD TAHUN 2023	CAPAIAN KINERJA DAN KERANGKA PENDANAAN						PRAKIRAAN MAJU RENCANA TAHUN 2025		PERANGKAT DAERAH PENANGGUNG JAWAB	
							TARGET 2024	PAGU INDIKATIF (Rp)	LOKASI	SUMBER DANA	NASIONAL	DAERAH	TARGET	PAGU INDIKATIF (Rp)		
1	2	3	4	5	6	7	8	9	10	11	12	13	14	15	16	17
3.25.01.1.03.0005	Rekonsiliasi dan Penyusunan Laporan Barang Milik Daerah pada SKPD	Jumlah Laporan Rekonsiliasi dan Penyusunan Laporan Barang Milik Daerah pada SKPD (Laporan)	7.00	1.00	9.765.600,00	(Sukajaya Kota Serang, KOTA SERANG)	PENDAPATAN ASLI DAERAH (PAD)						Aparatur DKP	1.00	21.000.000,00	Dinas Kelautan dan Perikanan
3.25.01.1.03.0006	Penatausahaan Barang Milik Daerah pada SKPD	Jumlah Laporan Penatausahaan Barang Milik Daerah pada SKPD (Laporan)	1.00	1.00	19.112.800,00	(Sukajaya Kota Serang, KOTA SERANG)	PENDAPATAN ASLI DAERAH (PAD)						Aparatur DKP	1.00	21.000.000,00	Dinas Kelautan dan Perikanan
3.25.01.1.05	Administrasi Kepegawatan Perangkat Daerah	Persentase Ketercapaian Kegiatan Administrasi Kepegawatan perangkat daerah (%)	0.00	0.00	48.000.000,00			48.000.000,00							157.500.000,00	Dinas Kelautan dan Perikanan
3.25.01.1.05.0002	Pengadaan Pakaian Dinas Beserta Atribut Kelengkapannya	Jumlah Paket Pakaian Dinas Beserta Atribut Kelengkapannya (Paket)	0.00	0.00		((KPB, KOTA SERANG), KOTA SERANG)	PENDAPATAN ASLI DAERAH (PAD)						Aparatur Dinas Kelautan dan Perikanan	1.00	52.500.000,00	Dinas Kelautan dan Perikanan
3.25.01.1.05.0009	Pendidikan dan Pelatihan Pegawai Berdasarkan Tugas dan Fungsi	Jumlah Pegawai Berdasarkan Tugas dan Fungsi yang Mengikuti Pendidikan dan Pelatihan (Orang)	1.00	10.00	48.000.000,00	(Sukajaya Kota Serang, KOTA SERANG)	PENDAPATAN ASLI DAERAH (PAD)						Aparatur DKP	10.00	52.500.000,00	Dinas Kelautan dan Perikanan
3.25.01.1.05.0010	Sosialisasi Peraturan Perundang-Undangan	Jumlah Orang yang Mengikuti Sosialisasi Peraturan Perundang-Undangan (Orang)	0.00	234.00		(Sukajaya Kota Serang, KOTA SERANG)	PENDAPATAN ASLI DAERAH (PAD)						Aparatur DKP	0.00	52.500.000,00	Dinas Kelautan dan Perikanan
3.25.01.1.06	Administrasi Umum Perangkat Daerah	Persentase Ketercapaian Kegiatan Administrasi Umum perangkat daerah (%)		100.000	399.329.400,00			399.329.400,00							490.865.540,00	Dinas Kelautan dan Perikanan
3.25.01.1.06.0001	Penyediaan Komponen Instalasi Listrik/Penerangan Bangunan Kantor	Jumlah Paket Komponen Instalasi Listrik/Penerangan Bangunan Kantor yang Disediakan (Paket)	1.00	6.00	15.440.000,00	(Sukajaya Kota Serang, KOTA SERANG)	PENDAPATAN ASLI DAERAH (PAD)						Aparatur DKP	1	16.212.000,00	Dinas Kelautan dan Perikanan
3.25.01.1.06.0002	Penyediaan Peralatan dan Perlengkapan Kantor	Jumlah Paket Peralatan dan Perlengkapan Kantor yang Disediakan (Paket)	4.00	6.00	75.000.000,00	(Sukajaya Kota Serang, KOTA SERANG)	PENDAPATAN ASLI DAERAH (PAD)						Aparatur DKP	1	78.750.000,00	Dinas Kelautan dan Perikanan
3.25.01.1.06.0003	Penyediaan Peralatan Rumah Tangga				25.289.400,00			25.289.400,00							30.753.870,00	Dinas Kelautan dan Perikanan

NO	KODE	URUSAN/BIDANG URUSAN/PROGRAM/KEGIATAN/ SUB KEGIATAN	INDIKATOR PROGRAM/KEGIATAN/SUB KEGIATAN	Target Akhir Periode RPJMD	REALISASI CAPAIAN RKPD TAHUN 2022	PRAKIRAAN CAPAIAN TARGET RKPD TAHUN 2023	CAPAIAN KINERJA DAN KERANGKA PENDANAAN						PRAKIRAAN MAJU RENCANA TAHUN 2025		PERANGKAT DAERAH PENANGGUNG JAWAB	
							TARGET 2024	PAGU INDIKATIF (Rp)	LOKASI	SUMBER DANA	NASIONAL	DAERAH	PRIORITAS	TARGET		PAGU INDIKATIF (Rp)
1	2	3	4	5	6	7	8	9	10	11	12	13	14	15	16	17
	3.25.01.1.06.0004	Penyediaan Bahan Logistik Kantor	Jumlah Paket Peralatan Rumah Tangga yang Disediakan (Paket)	1.00	6.00	1	1	95.000.000,00	(Sukajaya Kota Serang, KOTA SERANG)	PENDAPATAN ASLI DAERAH (PAD)			Aparatur DKP	1		Dinas Kelautan dan Perikanan
	3.25.01.1.06.0005	Penyediaan Barang Cetakan dan Penggandaan	Jumlah Paket Bahan Logistik Kantor yang Disediakan (Paket)	1.00	6.00	1	1	55.000.000,00	(Sukajaya Kota Serang, KOTA SERANG)	PENDAPATAN ASLI DAERAH (PAD)			Aparatur DKP	1	131.250.000,00	Dinas Kelautan dan Perikanan
	3.25.01.1.06.0009	Penyelenggaraan Rapat Koordinasi dan Konsultasi SKPD	Jumlah Paket Barang Cetakan dan Penggandaan yang Disediakan (Paket)	6.00	4.00	1	1	100.000.000,00	(Sukajaya Kota Serang, KOTA SERANG)	PENDAPATAN ASLI DAERAH (PAD)			Aparatur DKP	1	36.750.000,00	Dinas Kelautan dan Perikanan
	3.25.01.1.06.0010	Penatausahaan Asip Dinamis pada SKPD	Jumlah Laporan Penyelenggaraan Rapat Koordinasi dan Konsultasi SKPD (Laporan)	0.00	6.00	2	2	33.600.000,00	(Sukajaya Kota Serang, KOTA SERANG)	PENDAPATAN ASLI DAERAH (PAD)			Aparatur DKP	2		Dinas Kelautan dan Perikanan
	3.25.01.1.06.0011	Dukungan Pelaksanaan Sistem Pemerintahan Berbasis Elektronik pada SKPD	Jumlah Dokumen Penatausahaan Asip Dinamis pada SKPD (Dokumen)	0.00	1.00	1.00	1.00		(Sukajaya Kota Serang, KOTA SERANG)	PENDAPATAN ASLI DAERAH (PAD)			Aparatur DKP	1.00	26.250.000,00	Dinas Kelautan dan Perikanan
	3.25.01.1.07	Pengadaan Barang Milik Daerah Penunjang Ususan Pemerintah Daerah	Persentase Ketercapaian Kegiatan Pengadaan Barang Milik Daerah Penunjang (%)			100.000		354.956.200,00							382.205.775,00	Dinas Kelautan dan Perikanan
	3.25.01.1.07.0002	Pengadaan Kendaraan Dinas Operasional atau Lapangan	Jumlah Unit Kendaraan Dinas Operasional atau Lapangan yang Disediakan (Unit)	2.00	2.00	0.00	0.00		(Sukajaya Kota Serang, KOTA SERANG)	PENDAPATAN ASLI DAERAH (PAD)			Aparatur DKP	0.00		Dinas Kelautan dan Perikanan
	3.25.01.1.07.0005	Pengadaan Mebel	Jumlah Paket Mebel yang Disediakan (Paket)	2.00	6.00	1	1	101.876.200,00	(Sukajaya Kota Serang, KOTA SERANG)	PENDAPATAN ASLI DAERAH (PAD)			Aparatur DKP	1	172.205.775,00	Dinas Kelautan dan Perikanan
	3.25.01.1.07.0006	Pengadaan Peralatan dan Mesin Lainnya	Jumlah Unit Peralatan dan Mesin Lainnya yang Disediakan (Unit)	9.00	6.00	1	1	113.080.000,00	(Sukajaya Kota Serang, KOTA SERANG)	PENDAPATAN ASLI DAERAH (PAD)			Aparatur DKP	1	105.000.000,00	Dinas Kelautan dan Perikanan
	3.25.01.1.07.0007	Pengadaan Aset Tetap Lainnya														Dinas Kelautan dan Perikanan

NO	KODE	URUSAN/BIDANG URUSAN/PROGRAM/KEGIATAN/ SUB KEGIATAN	INDIKATOR PROGRAM/KEGIATAN/SUB KEGIATAN	Target Akhir Periode RPJMD	REALISASI CAPAIAN RKPD TAHUN 2022	PRAKIRAAN CAPAIAN TARGET RKPD TAHUN 2023	CAPAIAN KINERJA DAN KERANGKA PENDANAAN				KELOMPOK SASARAN	PRAKIRAAN MAJU RENCANA TAHUN 2025		PERANGKAT DAERAH PENANGGUNG JAWAB		
							TARGET 2024	PAGU INDIKATIF (Rp)	LOKASI	SUMBER DANA		PRIORITAS NASIONAL	DAERAH		TARGET	PAGU INDIKATIF (Rp)
1	2	3	4	5	6	7	8	9	10	11	12	13	14	15	16	17
	3.25.01.1.07.0009	Pengadaan Gedung Kantor atau Bangunan Lainnya	Jumlah Unit Aset Tetap Lainnya yang Disediakan (Unit)	0.00	0.00	6.00	0.00		(Sukajaya Kota Serang, KOTA SERANG)	PENDAPATAN ASLI DAERAH (PAD)			Aparatur DKP	0.00		
	3.25.01.1.07.0010	Pengadaan Sarana dan Prasarana Gedung Kantor atau Bangunan Lainnya	Jumlah Unit Gedung Kantor atau Bangunan Lainnya yang Disediakan (Unit)	6.00	6.00	6.00	0.00	1.40.000.000,00	(Sukajaya Kota Serang, KOTA SERANG)	PENDAPATAN ASLI DAERAH (PAD)			Aparatur DKP	0.00		Dinas Kelautan dan Perikanan
	3.25.01.1.08	Penyediaan Jasa Penunjang Urusan Pemerintahan Daerah	Jumlah Unit Sarana dan Prasarana Gedung Kantor atau Bangunan Lainnya yang Disediakan (Unit)	0.00	0.00	0.00	1.00	5.324.496.500,00	((Curugbarang, Cigondong Kab. Pandeglang, KAB. PANDEGLANG), BANTEN)	PENDAPATAN ASLI DAERAH (PAD)			Aparatur DKP	1.00	105.000.000,00	Dinas Kelautan dan Perikanan
	3.25.01.1.08.0002	Penyediaan Jasa Komunikasi, Sumber Daya Air dan Listrik	Persentase Ketercapaian Kegiatan Jasa penunjang urusan pemerintahan daerah (%)	12.00	12.00	12.00	100.000	571.498.100,00	(Sukajaya Kota Serang, KOTA SERANG)	PENDAPATAN ASLI DAERAH (PAD)			Aparatur DKP	12.00	600.073.005,00	Dinas Kelautan dan Perikanan
	3.25.01.1.08.0003	Penyediaan Jasa Peralatan dan Perlengkapan Kantor	Jumlah Laporan Penyediaan Jasa Peralatan dan Perlengkapan Kantor yang Disediakan (Laporan)	12.00	12.00	12.00	12.00	9.998.400,00	(Sukajaya Kota Serang, KOTA SERANG)	PENDAPATAN ASLI DAERAH (PAD)			Aparatur DKP	12.00	10.813.320,00	Dinas Kelautan dan Perikanan
	3.25.01.1.08.0004	Penyediaan Jasa Pelayanan Umum Kantor	Jumlah Laporan Penyediaan Jasa Pelayanan Umum Kantor yang Disediakan (Laporan)	12.00	12.00	12.00	13.00	4.743.000.000,00	(Sukajaya Kota Serang, KOTA SERANG)	PENDAPATAN ASLI DAERAH (PAD)			Aparatur DKP	13.00	4.980.150.000,00	Dinas Kelautan dan Perikanan
	3.25.01.1.09	Pemeliharaan Barang Milik Daerah Penunjang Urusan Pemerintahan Daerah	Persentase Ketercapaian Kegiatan Pemeliharaan Barang Milik Daerah Penunjang (%)	100.000				1.295.652.490,00							1.002.750.000,00	Dinas Kelautan dan Perikanan
	3.25.01.1.09.0001	Penyediaan Jasa Pemeliharaan, Biaya Pemeliharaan dan Pajak Kendaraan Perorangan Dinas atau Kendaraan Dinas Jabatan	Jumlah Kendaraan Perorangan Dinas atau Kendaraan Dinas Jabatan yang Dipelihara dan Dibayarkan Pajaknya (Unit)	3.00	3.00	6.00	5.00	317.000.000,00	(Sukajaya Kota Serang, KOTA SERANG)	PENDAPATAN ASLI DAERAH (PAD)			Aparatur DKP	5.00	262.500.000,00	Dinas Kelautan dan Perikanan
	3.25.01.1.09.0002	Penyediaan Jasa Pemeliharaan, Biaya Pemeliharaan, Pajak dan Perizinan Kendaraan Dinas Operasional atau Lapangan						688.394.300,00							525.000.000,00	Dinas Kelautan dan Perikanan

NO	KODE	URUSAN/BIDANG URUSAN/PROGRAM/KEGIATAN/ SUB KEGIATAN	INDIKATOR PROGRAM/KEGIATAN/SUB KEGIATAN	Target Akhir Periode RPJMD	REALISASI CAPAIAN RKPD TAHUN 2022	PRAKIRAAN CAPAIAN TARGET RKPD TAHUN 2023	CAPAIAN KINERJA DAN KERANGKA PENDANAAN				PRAKIRAAN MAJU RENCANA TAHUN 2025		PERANGKAT DAERAH PENANGGUNG JAWAB			
							TARGET 2024	PAGU INDIKATIF (Rp)	LOKASI	SUMBER DANA	PRIORITAS NASIONAL	DAERAH		TARGET	PAGU INDIKATIF (Rp)	
1	2	3	4	5	6	7	8	9	10	11	12	13	14	15	16	17
3.25.01.1.09.0005		Pemeliharaan Mebel	Jumlah Kendaraan Dinas Operasional atau Lapangan yang Dipelihara dan Dibayarkan Pajak dan Perizumannya (Unit)		2.00	6.00	5.00		(Sukajaya Kota Serang, KOTA SERANG)	PENDAPATAN ASLI DAERAH (PAD)			Aparatur DKP	5.00		Dinas Kelautan dan Perikanan
3.25.01.1.09.0006		Pemeliharaan Peralatan dan Mesin Lainnya	Jumlah Mebel yang Dipelihara (Unit)		1.00	6.00	0.00		(Sukajaya Kota Serang, KOTA SERANG)	PENDAPATAN ASLI DAERAH (PAD)			Aparatur DKP	0.00		Dinas Kelautan dan Perikanan
3.25.01.1.09.0007		Pemeliharaan Aset Tetap Lainnya	Jumlah Peralatan dan Mesin Lainnya yang Dipelihara (Unit)		9.00	6.00	5.00	150.000.000,00	(Sukajaya Kota Serang, KOTA SERANG)	PENDAPATAN ASLI DAERAH (PAD)			Aparatur DKP	5.00	105.000.000,00	Dinas Kelautan dan Perikanan
3.25.01.1.09.0009		Pemeliharaan/Rehabilitasi Gedung Kantor dan Bangunan Lainnya	Jumlah Aset Tetap Lainnya yang Dipelihara (Unit)		2.00	6.00	5.00	4.700.000,00	(Sukajaya Kota Serang, KOTA SERANG)	PENDAPATAN ASLI DAERAH (PAD)			Aparatur DKP	5.00	5.250.000,00	Dinas Kelautan dan Perikanan
2.	3.25.02	PROGRAM PENGELOLAAN KELAUTAN, PESISIR DAN PULAU-PULAU KECIL	Jumlah Gedung Kantor dan Bangunan Lainnya yang Dipelihara/Direhabilitasi (Unit)		1.00	6.00	2.00	1.35.558.190,00	(Sukajaya Kota Serang, KOTA SERANG)	PENDAPATAN ASLI DAERAH (PAD)			Aparatur DKP	2.00	105.000.000,00	Dinas Kelautan dan Perikanan
			Wilayah pesisir dan pulau-pulau kecil yang terehabilitasi dan terkonservasi (hektar) (Hektar)				2.000	1.140.592.400,00							1.155.622.020,00	Dinas Kelautan dan Perikanan
3.25.02.1.01		Pengelolaan Ruang Laut Sampai Dengan 12 Mil di Luar Minyak dan Gas Bumi	Persentase Ketercapaian Kegiatan Pengelolaan Ruang Laut Sampai Dengan 12 Mil di Luar Minyak dan Gas Bumi (%)				100.000	350.000.000,00							420.000.000,00	Dinas Kelautan dan Perikanan
3.25.02.1.01.0001		Penyusunan dan Penetapan Rencana Zonasi Wilayah Pesisir dan Pulau-Pulau Kecil	Jumlah Dokumen Materi Teknis Muatlar Perairan Pesisir pada RTRW Provinsi/Dokumen Final RZWP-3-K (Dokumen)		0.00	1.00	1.00	200.000.000,00	(5 Kab/Kota, BANTEN)	PENDAPATAN ASLI DAERAH (PAD)	Memperkuat Ketahanan Ekonomi untuk Pertumbuhan yang Berkualitas dan Berkeadilan		Masyarakat Pesisir dan Pulau-pulau Kecil	1.00	262.500.000,00	Dinas Kelautan dan Perikanan

NO	KODE	URUSAN/BIDANG URUSAN/PROGRAM/KEGIATAN/ SUB KEGIATAN	INDIKATOR PROGRAM/KEGIATAN/SUB KEGIATAN	Target Akhir Periode RPJMD	REALISASI CAPAIAN RKPD TAHUN 2022	PRAKIRAAN CAPAIAN TARGET RKPD TAHUN 2023	CAPAIAN KINERJA DAN KERANGKA PENDANAAN						KELOMPOK SASARAN	PRAKIRAAN MAJU RENCANA TAHUN 2025		PERANGKAT DAERAH PENANGGUNG JAWAB
							TARGET 2024	PAGU INDIKATIF (Rp)	LOKASI	SUMBER DANA	NASIONAL	PRIORITAS DAERAH		TARGET	PAGU INDIKATIF (Rp)	
1	3.25.02.1.01.0002	Pengelolaan Kawasan Konservasi di Wilayah Pesisir dan Pulau-Pulau Kecil Berdasarkan Penetapan dari Pemerintah Pusat	Luasan Kawasan Konservasi di Wilayah Pesisir dan Pulau-Pulau Kecil yang Terkelola (Ha)	5	99.00	1.00	8	150.000.000.000	(5 Kab/Kota, BANTEN)	PENDAPATAN ASLI DAERAH (PAD)	12	13	14	15	16	Dinas Kelautan dan Perikanan
	3.25.02.1.01.0003	Rehabilitasi Wilayah Perairan Pesisir dan Pulau-Pulau Kecil	Luasan Wilayah Perairan Pesisir dan Pulau- Pulau Kecil yang Direhabilitasi (Ha)		3.00	1.00	0.00	-	(5 Kab/Kota, BANTEN)	PENDAPATAN ASLI DAERAH (PAD)				0.00	-	Dinas Kelautan dan Perikanan
	3.25.02.1.01.0004	Mitigasi Bencana Wilayah Pesisir dan Pulau-Pulau Kecil	Jumlah Masyarakat Pesisir dan Pulau-Pulau Kecil yang Memperoleh Informasi Terkait Mitigasi Bencana Melalui Program Mitigasi Bencana Wilayah Pesisir dan Pulau- Pulau Kecil (Orang)		2.00	50.00	0.00	-	(5 Kab/Kota, BANTEN)	PENDAPATAN ASLI DAERAH (PAD)				0.00	-	Dinas Kelautan dan Perikanan
	3.25.02.1.02	Penerbitan Izin Pemanfaatan Ruang Laut di Bawah 12 Mil di Luar Minyak dan Gas Bumi	Persentase Ketercapaian Kegiatan Penerbitan Izin Pemanfaatan Ruang Laut di Bawah 12 Mil di Luar Minyak dan Gas Bumi (%)				100.000	300.000.000.000							315.000.000.000	Dinas Kelautan dan Perikanan
	3.25.02.1.02.0001	Penerbitan Persyaratan dan Prosedur Penerbitan Izin Lokasi dan Izin Pengelolaan Ruang Laut di Bawah 12 Mil di Luar Minyak dan Gas Bumi	Jumlah Rekomendasi Persyaratan dan Prosedur Penerbitan Perizinan Berusaha Pemanfaatan Ruang Laut yang Menjadi Kawenangan Provinsi (Rekomendasi)		3.00	3.00	3.00	100.000.000.000	(4 Kab/Kota, BANTEN)	PENDAPATAN ASLI DAERAH (PAD)				3.00	105.000.000.000	Dinas Kelautan dan Perikanan
	3.25.02.1.02.0002	Penerbitan Rekomendasi Izin Lokasi dan Izin Pengelolaan Ruang Laut di Bawah 12 Mil di Luar Minyak dan Gas Bumi	Jumlah Rekomendasi Perizinan Pemanfaatan Ruang Laut yang Menjadi Kawenangan Provinsi yang Diterbitkan (Rekomendasi)		3.00	10.00	10.00	100.000.000.000	(8 Kab/Kota, BANTEN)	PENDAPATAN ASLI DAERAH (PAD)				10.00	105.000.000.000	Dinas Kelautan dan Perikanan
	3.25.02.1.02.0003	Pelaksanaan Fasilitas Penerbitan Rekomendasi Izin Lokasi dan Izin Pengelolaan Ruang Laut di Bawah 12 Mil di Luar Minyak dan Gas Bumi bagi Masyarakat Lokal dan Tradisional														Dinas Kelautan dan Perikanan

NO	KODE	URUSAN/BIDANG URUSAN/PROGRAM/KEGIATAN/ SUB KEGIATAN	INDIKATOR PROGRAM/KEGIATAN/SUB KEGIATAN	Target Akhir Periode RPJMD	REALISASI CAPAIAN RKPD TAHUN 2022	PRAKIRAAN CAPAIAN TARGET RKPD TAHUN 2023	CAPAIAN KINERJA DAN KERANGKA PENDANAAN						KELOMPOK SASARAN	PRAKIRAAN MAJU RENCANA TAHUN 2025		PERANGKAT DAERAH PENANGGUNG JAWAB
							TARGET 2024	PAGU INDIKATIF (Rp)	LOKASI	SUMBER DANA	PRIORITAS			TARGET	PAGU INDIKATIF (Rp)	
							8	9	10	11	NASIONAL	DAERAH		15	16	
1	2	3	4	5	6	7	8	9	10	11	12	13	14	15	16	17
	3.25.02.1.02.0004	Penerbitan Rekomendasi Izin Pelaksanaan Reklamasi di Perairan Pesisir	Jumlah Rekomendasi Perizinan Pemanfaatan Ruang Laut bagi Masyarakat Lokal dan Tradisional yang Diterbitkan (Rekomendasi)		3.00	0.00	0.00	100.000.000,00	(4 Kab/Kota, BANTEN)	PENDAPATAN ASLI DAERAH (PAD)	Memperkuat Ketahanan Ekonomi untuk Pertumbuhan yang Berkualitas dan Berkeadilan		Masyarakat Pesisir dan Pulau-pulau Kecil	0.00		Dinas Kelautan dan Perikanan
	3.25.02.1.02.0005	Pencatatan dan Pengadministrasian Izin Lokasi Perairan dalam Sistem Kadaster Laut	Jumlah Rekomendasi Perizinan dalam Pelaksanaan Reklamasi di Perairan Pesisir yang Diterbitkan (Rekomendasi)		0.00	5.00	5.00		(4 Kab/Kota, BANTEN)	PENDAPATAN ASLI DAERAH (PAD)			Masyarakat Pesisir dan Pulau-pulau Kecil	5.00		Dinas Kelautan dan Perikanan
	3.25.02.1.03.0001	Pemberdayaan Masyarakat Pesisir dan Pulau-Pulau Kecil	Jumlah Izin Lokasi Perairan dalam Sistem Kadaster Laut (Dokumen)		0.00	0.00	0.00	490.592.400,00	(1 Kab/Kota, BANTEN)	PENDAPATAN ASLI DAERAH (PAD)		Meningkatkan Pemerintahan Pembangunan dan Kualitas Pertumbuhan Ekonomi	Masyarakat, Kelompok, Industri dan Wilayah pesisir, pulau-pulau kecil dan Ruang Laut di Bawah 12 Mil di Luar Minyak dan Gas Bumi	0.00	420.622.020,00	Dinas Kelautan dan Perikanan
	3.25.02.1.03.0002	Pengembangan Kapasitas Masyarakat Pesisir dan Pulau-Pulau Kecil	Persentase Ketercapaian Kegiatan Pemberdayaan Masyarakat Pesisir dan Pulau-Pulau Kecil (%)		2.00	40.00	100.000	200.592.400,00	(8 Kab/Kota, BANTEN)	PENDAPATAN ASLI DAERAH (PAD)			Masyarakat Pesisir dan Pulau-Pulau Kecil	0.00	210.622.020,00	Dinas Kelautan dan Perikanan
	3.25.02.1.03.0003	Pelibatan Masyarakat dalam Penyusunan Perencanaan, Pelaksanaan, dan Pengawasan Pengelolaan Pesisir dan Pulau-Pulau Kecil	Jumlah Kelompok Masyarakat yang Mengikuti Penguatan dan Pengembangan Kelembagaan Masyarakat Pesisir dan Pulau-Pulau Kecil (Kelompok)		2.00	2.00	6.00	290.000.000,00	(4 Kab/Kota, BANTEN)	PENDAPATAN ASLI DAERAH (PAD)	Memperkuat Ketahanan Ekonomi untuk Pertumbuhan yang Berkualitas dan Berkeadilan		Masyarakat Pesisir dan Pulau-pulau Kecil	6.00	210.000.000,00	Dinas Kelautan dan Perikanan

NO	KODE	URUSAN/BIDANG URUSAN/PROGRAM/KEGIATAN/ SUB KEGIATAN	INDIKATOR PROGRAM/KEGIATAN/SUB KEGIATAN	Target Akhir Periode RPJMD	REALISASI CAPAIAN RKPD TAHUN 2022	PRAKIRAAN CAPAIAN TARGET RKPD TAHUN 2023	CAPAIAN KINERJA DAN KERANGKA PENDANAAN						PRAKIRAAN MAJU RENCANA TAHUN 2025		PERANGKAT DAERAH PENANGGUNG JAWAB	
							TARGET 2024	PAGU INDIKATIF (Rp)	LOKASI	SUMBER DANA	NASIONAL	DAERAH	KELOMPOK SASARAN	TARGET		PAGU INDIKATIF (Rp)
1	2	3	4	5	6	7	8	9	10	11	12	13	14	15	16	17
	3.25.02.1.03.0004	Pemberian Pendampingan, Kemudahan Akses Ilmu Pengetahuan, Teknologi dan Informasi, Serta Penyelenggaraan Pendidikan dan Pelatihan	Jumlah Masyarakat yang Terlibat dalam Penyusunan Perencanaan, Pelaksanaan, dan Pengawasan Pengelolaan Pesisir dan Pulau-Pulau Kecil (Orang)	2.00	50.00	50.00	50.00	PENDAPATAN ASLI DAERAH (PAD)	(8 Kab/Kota, BANTEN)				Masyarakat Pesisir dan Pulau-pulau Kecil	50.00		Dinas Kelautan dan Perikanan
	3.25.02.1.03.0004	Pemberian Pendampingan, Kemudahan Akses Ilmu Pengetahuan, Teknologi dan Informasi, Serta Penyelenggaraan Pendidikan dan Pelatihan	Jumlah kelompok Masyarakat yang menperoleh Pendampingan, Kemudahan Akses Ilmu Pengetahuan, Teknologi dan Informasi, Serta Penyelenggaraan Pendidikan dan Pelatihan (Kelompok)	0.00	4.00	4.00	0.00	PENDAPATAN ASLI DAERAH (PAD)	(4 Kab/Kota, BANTEN)				50.000.000,00	0.00		Dinas Kelautan dan Perikanan
3.	3.25.03	PROGRAM PENGELOLAAN PERIKANAN TANGKAP	Produksi Perikanan Tangkap (Ton) Kapal Perikanan Tangkap yang direkomendasikan (Rekom) (Rekomendasi)				100.000	3.300.000.000,00				Meningkatkan Pemerataan Pembangunan dan Kualitas Pertumbuhan Ekonomi		3.648.750.000,00		Dinas Kelautan dan Perikanan
	3.25.03.1.01	Pengelolaan Penangkapan Ikan di Wilayah Laut Sampai Dengan 12 Mil	Persentase Ketercapaian Kegiatan Pengelolaan Penangkapan Ikan di Wilayah Laut Sampai Dengan 12 Mil (%)				100.000	2.050.000.000,00				Meningkatkan Pemerataan Pembangunan dan Kualitas Pertumbuhan Ekonomi		2.205.000.000,00		Dinas Kelautan dan Perikanan
	3.25.03.1.01.0001	Penyediaan Data dan Informasi Sumber Daya Ikan	Jumlah data dan Informasi Sumber Daya Ikan yang Tersedia di Wilayah Laut sampai dengan 12 Mil (Dokumen)	12.00	12.00	12.00	12.00	50.000.000,00	(8 Kab/Kota, BANTEN)	Memperkuat Ketahanan Ekonomi untuk Pertumbuhan yang Berkualitas dan Berkeadilan			Kelompok Usaha dan Masyarakat Nelayan	12.00	105.000.000,00	Dinas Kelautan dan Perikanan
	3.25.03.1.01.0002	Penyediaan Prasarana Usaha Perikanan Tangkap	Jumlah Prasarana Usaha Perikanan Tangkap yang Tersedia di Wilayah Laut sampai dengan 12 Mil (Unit)	3.00	6.00	6.00	6.00	500.000.000,00	(8 Kab/Kota, BANTEN)	Memperkuat Ketahanan Ekonomi untuk Pertumbuhan yang Berkualitas dan Berkeadilan			Kelompok Usaha dan Masyarakat Nelayan	6.00	525.000.000,00	Dinas Kelautan dan Perikanan

NO	KODE	URUSAN/BIDANG URUSAN/PROGRAM/KEGIATAN/ SUB KEGIATAN	INDIKATOR PROGRAM/KEGIATAN/SUB KEGIATAN	Target Akhir Periode RPJMD	REALISASI CAPAIAN RKPD TAHUN 2022	PRAKIRAAN CAPAIAN TARGET RKPD TAHUN 2023	CAPAIAN KINERJA DAN KERANGKA PENDANAAN						PRAKIRAAN MAJU RENCANA TAHUN 2025			PERANGKAT DAERAH PENANGGUNG JAWAB	
							TARGET 2024	PAGU INDIKATIF (Rp)	LOKASI	SUMBER DANA	NASIONAL	PRIORITAS DAERAH	KELOMPOK SASARAN	TARGET	PAGU INDIKATIF (Rp)		
1	3.25.03.1.01.0003	3	Penjaminan Ketersediaan Sarana Usaha Perikanan Tangkap	5	3.00	4.00	8	1.500.000.000.000	10	11	12	13	14	15	16	17	Dinas Kelautan dan Perikanan
			Jumlah Sarana Usaha Perikanan Tangkap yang Tersedia di Wilayah Laut sampai dengan 12 Mil (Unit)				15.00		(3 Kab/Kota, BANTEN)	PENDAPATAN ASLI DAERAH (PAD)	Memperkuat Ketahanan Ekonomi untuk Pertumbuhan yang Berkualitas dan Berkeadilan		Kelompok Usaha dan Masyarakat Nelayan	15.00	1.575.000.000,00		
	3.25.03.1.02		Pengelolaan Penangkapan Ikan di Wilayah Sungai, Danau, Waduk, Rawa, dan Genangan Air Lainnya yang dapat Diusahakan Lintas Kabupaten/Kota dalam 1 (Satu) Daerah Provinsi				100.000				Meningkatkan Pemerataan Pembangunan dan Kualitas Pertumbuhan Ekonomi						Dinas Kelautan dan Perikanan
	3.25.03.1.02.0001		Penyediaan Data dan Informasi Sumber Daya Ikan		0.00	12.00	0.00		(5 Kab/Kota, BANTEN)	DANA UMUM			Kelompok Usaha dan Masyarakat Nelayan	0.00			Dinas Kelautan dan Perikanan
	3.25.03.1.02.0002		Penyediaan Prasarana Usaha Perikanan Tangkap		0.00	3.00	0.00		(5 Kab/Kota, BANTEN)	PENDAPATAN ASLI DAERAH (PAD)			Kelompok Usaha dan Masyarakat Nelayan	0.00			Dinas Kelautan dan Perikanan
	3.25.03.1.02.0003		Penjaminan Ketersediaan Sarana Usaha Perikanan Tangkap		0.00	1.00	0.00		(5 Kab/Kota, BANTEN)	PENDAPATAN ASLI DAERAH (PAD)			Kelompok Usaha dan Masyarakat Nelayan	0.00			Dinas Kelautan dan Perikanan
	3.25.03.1.03		Penerbitan Izin Usaha Perikanan Tangkap untuk Kapal Perikanan Berukuran di atas 10 GT sampai dengan 30 GT				100.000	250.000.000.000			Meningkatkan Pemerataan Pembangunan dan Kualitas Pertumbuhan Ekonomi				367.500.000,00		Dinas Kelautan dan Perikanan
	3.25.03.1.03.0001		Penetapan Persyaratan dan Prosedur Izin Usaha Perikanan Tangkap untuk Kapal Perikanan Berukuran di Atas 10 GT sampai dengan 30 GT					100.000.000.000			Memperkuat Ketahanan Ekonomi untuk Pertumbuhan yang Berkualitas dan Berkeadilan				157.500.000,00		Dinas Kelautan dan Perikanan

NO	KODE	URUSAN/BIDANG URUSAN/PROGRAM/KEGIATAN/ SUB KEGIATAN	INDIKATOR PROGRAM/KEGIATAN/SUB KEGIATAN	Target Akhir Periode RPJMD	REALISASI CAPAIAN RKPD TAHUN 2022	PRAKIRAAN CAPAIAN TARGET RKPD TAHUN 2023	CAPAIAN KINERJA DAN KERANGKA PENDANAAN						PRAKIRAAN MAJU RENCANA TAHUN 2025		PERANGKAT DAERAH PENANGGUNG JAWAB	
							TARGET 2024	PAGU INDIKATIF (Rp)	LOKASI	SUMBER DANA	NASIONAL	PRIORITAS DAERAH	KELOMPOK SASARAN	TARGET		PAGU INDIKATIF (Rp)
1	2	3	4	5	6	7	8	9	10	11	12	13	14	15	16	17
	3.25.03.1.03.0002	Penerbitan Rekomendasi Izin Usaha Perikanan Tangkap untuk Kapal Perikanan Berukuran di Atas 10 GT sampai dengan 30 GT	Jumlah Persyaratan dan Prosedur Penerbitan Rekomendasi Perizinan Berusaha Perikanan Tangkap yang Menjadi Kewenangan Provinsi (Dokumen)	12.00	12.00	1.00	100.000.000,00	(6 Kab/Kota, BANTEN)	DANA UMUM	Memperkuat Ketahanan Ekonomi untuk Pertumbuhan yang Berkualitas dan Berkeadilan	Kelompok Usaha dan Masyarakat Nelayan	1.00	105.000.000,00	Dinas Kelautan dan Perikanan		
	3.25.03.1.03.0003	Penyediaan Data dan Informasi Usaha Perikanan Tangkap untuk Kapal Perikanan Berukuran di Atas 10 GT sampai dengan 30 GT	Jumlah Rekomendasi Perizinan Usaha Perikanan Tangkap yang Diterbitkan (Rekomendasi)	75.00	12.00	100.00	50.000.000,00	(6 Kab/Kota, BANTEN)	PENDAPATAN ASLI DAERAH (PAD)	Memperkuat Ketahanan Ekonomi untuk Pertumbuhan yang Berkualitas dan Berkeadilan	Kelompok Usaha dan Masyarakat Nelayan	125.00	105.000.000,00	Dinas Kelautan dan Perikanan		
	3.25.03.1.06	Peningkatan Lokasi Pembangunan serta Pengelolaan Pelabuhan Perikanan Provinsi	Jumlah Data dan Informasi Perizinan Usaha Perikanan Tangkap yang Tersedia (Dokumen)	12.00	12.00	12.00	950.000.000,00	(6 Kab/Kota, BANTEN)	PENDAPATAN ASLI DAERAH (PAD)	Meningkatkan Pemerataan Pembangunan dan Kualitas Pertumbuhan Ekonomi	Kelompok Usaha dan Masyarakat Nelayan	12.00	997.500.000,00	Dinas Kelautan dan Perikanan		
	3.25.03.1.06.0001	Pemenuhan Lokasi Pembangunan Pelabuhan Perikanan	Persentase Ketercapaian Kegiatan Penetapan Lokasi Pembangunan serta Pengelolaan Pelabuhan Perikanan Provinsi (%)	2.00	3.00	3.00	800.000.000,00	(Kab. Pandeglang, Kab. Lebak, Kab. Tangerang, BANTEN)	PENDAPATAN ASLI DAERAH (PAD)	Memperkuat Ketahanan Ekonomi untuk Pertumbuhan yang Berkualitas dan Berkeadilan	Kelompok Usaha dan Masyarakat Nelayan	3.00	840.000.000,00	Dinas Kelautan dan Perikanan		
	3.25.03.1.06.0003	Pelaksanaan Fungsi Pemeliharaan dan Pengusahaan Pelabuhan Perikanan	Fungsi Lokasi Pembangunan Pelabuhan Perikanan yang Terlaksana (Layanan)	5.00	3.00	3.00	150.000.000,00	(Kab. Pandeglang, Kab. Lebak, Kab. Tangerang, BANTEN)	PENDAPATAN ASLI DAERAH (PAD)	Memperkuat Ketahanan Ekonomi untuk Pertumbuhan yang Berkualitas dan Berkeadilan	Kelompok Usaha dan Masyarakat Nelayan	5.00	157.500.000,00	Dinas Kelautan dan Perikanan		
	3.25.03.1.07	Penerbitan Izin Pengadaan Kapal Penangkap Ikan dan Kapal Pengangkut Ikan dengan Ukuran di atas 10 GT sampai dengan 30 GT	Fungsi Pemeliharaan dan Pengusahaan Pelabuhan Perikanan yang Terlaksana (Layanan)	-	-	-	-	-	-	-	-	-	-	-	-	Dinas Kelautan dan Perikanan

NO	KODE	URUSAN/BIDANG URUSAN/PROGRAM/KEGIATAN/ SUB KEGIATAN	INDIKATOR PROGRAM/KEGIATAN/SUB KEGIATAN	Target Akhir Periode RPJMD	REALISASI CAPAIAN RKPD TAHUN 2022	PRAKIRAAN CAPAIAN TARGET RKPD TAHUN 2023	CAPAIAN KINERJA DAN KERANGKA PENDANAAN						PRAKIRAAN MAJU RENCANA TAHUN 2025		PERANGKAT DAERAH PENANGGUNG JAWAB	
							TARGET 2024	PAGU INDIKATIF (Rp)	LOKASI	SUMBER DANA	NASIONAL	DAERAH	KELOMPOK SASARAN	TARGET		PAGU INDIKATIF (Rp)
1	2	3	4	5	6	7	8	9	10	11	12	13	14	15	16	17
3.25.03.1.07.0001		Penerbitan Persyaratan dan Prosedur Pengadaan Kapal Penangkap Ikan dengan Ukuran di atas 10 GT sampai dengan 30 GT	Persentase Ketercapaian Kegiatan Penerbitan Izin Pengadaan Kapal Penangkap Ikan dan Kapal Pengangkut Ikan dengan Ukuran di atas 10 GT sampai dengan 30 GT (%)		0.00	1.00	0.00		(8 Kab/Kota, BANTEN)	PENDAPATAN ASLI DAERAH (PAD)			Kelompok Usaha dan Masyarakat Nelayan	0.00		Dinas Kelautan dan Perikanan
3.25.03.1.07.0002		Penerbitan Persetujuan Pengadaan Kapal Penangkap Ikan dan Kapal Pengangkut Ikan dengan Ukuran di atas 10 GT sampai dengan 30 GT	Jumlah Persyaratan dan Prosedur Pengadaan Kapal Penangkap Ikan dan Kapal Pengangkut Ikan yang Menjadi Kewenangan Provinsi (Dokumen)		0.00	30.00	0.00		(8 Kab/Kota, BANTEN)	PENDAPATAN ASLI DAERAH (PAD)			Kelompok Usaha dan Masyarakat Nelayan	0.00		Dinas Kelautan dan Perikanan
3.25.03.1.08		Penerbitan Izin Pengadaan Kapal Penangkap Ikan dan Kapal Pengangkut Ikan dengan Ukuran sampai dengan 10 GT di Laut, Sungai, danau, Waduk, Rawa, dan Genangan Air Lainnya yang dapat Diusahakan Lintas Kabupaten/Kota dalam 1 (Satu) Daerah Provinsi	Persentase Ketercapaian Kegiatan Penerbitan Izin Pengadaan Kapal Penangkap Ikan dan Kapal Pengangkut Ikan dengan Ukuran sampai dengan 10 GT di Laut, Sungai, danau, Waduk, Rawa, dan Genangan Air Lainnya yang dapat Diusahakan Lintas Kabupaten/Kota dalam 1 (Satu) Daerah Provinsi (%)				100.000					Meningkatkan Pemerintahan Pembangunan dan Kualitas Pertumbuhan Ekonomi				Dinas Kelautan dan Perikanan
3.25.03.1.08.0001		Penerbitan Persyaratan dan Prosedur Pengadaan Kapal Penangkap Ikan dan Kapal Pengangkut Ikan dengan Ukuran sampai dengan 10 GT	Jumlah Persyaratan dan Prosedur Pengadaan Kapal Penangkap Ikan dan Kapal Pengangkut Ikan yang Menjadi Kewenangan Provinsi (Dokumen)		0.00	1.00	0.00		(5 Kab/Kota, BANTEN)	PENDAPATAN ASLI DAERAH (PAD)			Kelompok Usaha dan Masyarakat Nelayan	0.00		Dinas Kelautan dan Perikanan
3.25.03.1.08.0002		Penerbitan Persetujuan Pengadaan Kapal Penangkap Ikan dan Kapal Pengangkut Ikan dengan Ukuran sampai dengan 10 GT	Jumlah Rekomendasi Persetujuan Pengadaan Kapal Perikanan (PPKP) yang Diterbitkan Kewenangan Provinsi (Rekomendasi)		0.00	30.00	0.00		(5 Kab/Kota, BANTEN)	PENDAPATAN ASLI DAERAH (PAD)			Kelompok Usaha dan Masyarakat Nelayan	0.00		Dinas Kelautan dan Perikanan

NO	KODE	URUSAN/BIDANG URUSAN/PROGRAM/KEGIATAN/ SUB KEGIATAN	INDIKATOR PROGRAM/KEGIATAN/SUB KEGIATAN	Target Akhir Periode RPJMD	REALISASI CAPAIAN RKPD TAHUN 2022	PRAKIRAAN CAPAIAN TARGET RKPD TAHUN 2023	CAPAIAN KINERJA DAN KERANGKA PENDANAAN						KELompok SASARAN	PRAKIRAAN MAJU RENCANA TAHUN 2025		PERANGKAT DAERAH PENANGGUNG JAWAB
							TARGET 2024	PAGU INDIKATIF (Rp)	LOKASI	SUMBER DANA	NASIONAL	DAERAH		TARGET	PAGU INDIKATIF (Rp)	
1	2	3	4	5	6	7	8	9	10	11	12	13	14	15	16	17
3.25.03.1.09	2	Pendaftaran Kapal Perikanan di atas 10 GT sampai dengan 30 GT	Persentase Ketercapaian Kegiatan Pendaftaran Kapal Perikanan di atas 10 GT sampai dengan 30 GT (%)				100.000	50.000.000,00				Meningkatkan Pemerataan Pembangunan dan Kualitas Pertumbuhan Ekonomi		15	78.750.000,00	Dinas Kelautan dan Perikanan
3.25.03.1.09.0001		Penerapan Persyaratan dan Prosedur Pendaftaran Kapal Perikanan dengan Ukuran di atas 10 GT sampai dengan 30 GT	Jumlah Persyaratan dan Prosedur Penerbitan Rekomendasi Buku Kapal Perikanan yang Menjadi Kewenangan Provinsi (Dokumen)		0.00	1.00	0.00		(5 Kab/Kota, BANTEN)	PENDAPATAN ASLI DAERAH (PAD)			Kelompok Usaha dan Masyarakat Nelayan	0.00		Dinas Kelautan dan Perikanan
3.25.03.1.09.0002		Penerbitan Pendaftaran Kapal Perikanan dengan Ukuran di atas 10 GT sampai dengan 30 GT	Jumlah Rekomendasi Buku Kapal Perikanan (BKP) yang Diterbitkan (Rekomendasi)		0.00	50.00	50.00	50.000.000,00			Memperkuat Ketahanan Ekonomi untuk Pertumbuhan yang Berkualitas dan Berkeadilan			50.00	78.750.000,00	Dinas Kelautan dan Perikanan
4.	3.25.04	PROGRAM PENGELOLAAN PERIKANAN BUDIDAYA	Produksi Perikanan Budidaya (Ton) Jumlah pelaku usaha perikanan budidaya yang terlayani (Unit)				80.000	150.000.000,00				Meningkatkan Pemerataan Pembangunan dan Kualitas Pertumbuhan Ekonomi			157.500.000,00	Dinas Kelautan dan Perikanan
3.25.04.1.01		Penerbitan Izin Usaha Perikanan di Bidang Pembudidayaan Ikan yang Usahanya Lintas Daerah Kabupaten/Kota dalam 1 (Satu) Daerah Provinsi	Persentase Ketercapaian Kegiatan Penerbitan Izin Usaha Perikanan di Bidang Pembudidayaan Ikan yang Usahanya Lintas Daerah Kabupaten/Kota dalam 1 (Satu) Daerah Provinsi (%)				100.000	100.000.000,00				Meningkatkan Pemerataan Pembangunan dan Kualitas Pertumbuhan Ekonomi			105.000.000,00	Dinas Kelautan dan Perikanan
3.25.04.1.01.0001		Penerapan Persyaratan dan Prosedur Penerbitan Izin Usaha Perikanan Bidang Pembudidayaan Ikan									Memperkuat Ketahanan Ekonomi untuk Pertumbuhan yang Berkualitas dan Berkeadilan					Dinas Kelautan dan Perikanan

NO	KODE	URUSAN/BIDANG URUSAN/PROGRAM/KEGIATAN/ SUB KEGIATAN	INDIKATOR PROGRAM/KEGIATAN/SUB KEGIATAN	Target Akhir Periode RPJMD	REALISASI CAPAIAN RKPD TAHUN 2022	PRAKIRAAN CAPAIAN TARGET RKPD TAHUN 2023	CAPAIAN KINERJA DAN KERANGKA PENDANAAN						PRAKIRAAN MAJU RENCANA TAHUN 2025			PERANGKAT DAERAH PENANGGUNG JAWAB
							TARGET 2024	PAGU INDIKATIF (Rp)	LOKASI	SUMBER DANA	NASIONAL	DAERAH	TARGET	PAGU INDIKATIF (Rp)	KELOMPOK SASARAN	
1	2	3	4	5	6	7	8	9	10	11	12	13	14	15	16	17
	3.25.04.1.01.0002	Penerbitan Rekomendasi Izin Usaha Perikanan Bidang Pembudidayaan Ikan	Jumlah Rekomendasi Persyaratan dan Prosedur Penerbitan Izin Usaha Perikanan Bidang Pembudidayaan Ikan yang Diterbitkan (Rekomendasi)	0.00	1.00	0.00	0.00	50.000.000,00	(8 Kab/Kota, BANTEN)	PENDAPATAN ASLI DAERAH (PAD)	Memperkuat Kelelahan Ekonomi untuk Pertumbuhan yang Berkualitas dan Berkeadilan		Masyarakat dan Kelompok Usaha Hasil Perikanan	0.00		Dinas Kelautan dan Perikanan
	3.25.04.1.01.0003	Penyediaan Data dan Informasi Usaha Perikanan di Bidang Pembudidayaan Ikan	Jumlah Rekomendasi Perizinan Berusaha Bidang Pembudidayaan Ikan yang Diterbitkan (Rekomendasi)	0.00	10.00	0.00	10.00	50.000.000,00	(8 Kab/Kota, BANTEN)	PENDAPATAN ASLI DAERAH (PAD)	Memperkuat Kelelahan Ekonomi untuk Pertumbuhan yang Berkualitas dan Berkeadilan		Masyarakat dan Kelompok Usaha Hasil Perikanan	10.00		Dinas Kelautan dan Perikanan
	3.25.04.1.02	Penerbitan Izin Usaha Perikanan di Bidang Pembudidayaan Ikan yang Usahanya di Laut Sampai Dengan 12 Mil serta Tidak Menggunakan Modal Asing dan/atau Tenaga Kerja Asing	Jumlah Data dan Informasi Usaha Perikanan di Bidang Pembudidayaan Ikan di Laut Berdasarkan Skala Usaha dan Tingkat Risiko (Dokumen)		1.00	1.00	1.00		(8 Kab/Kota, BANTEN)	PENDAPATAN ASLI DAERAH (PAD)			Masyarakat dan Kelompok Usaha Hasil Perikanan	1.00		Dinas Kelautan dan Perikanan
	3.25.04.1.02.0001	Penerbitan Persyaratan dan Prosedur Penerbitan Izin Usaha Perikanan Bidang Pembudidayaan Ikan	Ketercapaian Jumlah Rekomendasi Kegiatan Penerbitan Izin Usaha Perikanan Budidaya yang Usahanya di Laut sampai dengan 12 Mil dan tidak menggunakan modal asing/tenaga kerja asing (Rekomendasi)				21.000					Meningkatkan Pemerintahan Pembangunan dan Kualitas Pertumbuhan Ekonomi				Dinas Kelautan dan Perikanan
	3.25.04.1.02.0002	Penerbitan Rekomendasi Izin Usaha Perikanan Bidang Pembudidayaan Ikan	Jumlah Rekomendasi Persyaratan dan Prosedur Penerbitan Perizinan Berusaha Bidang Pembudidayaan Ikan yang Diterbitkan (Rekomendasi)	0.00	1.00	0.00	0.00		(8 Kab/Kota, BANTEN)	Pajak Daerah			Masyarakat dan Kelompok Usaha Perikanan Bidang Pembudidayaan Ikan	0.00		Dinas Kelautan dan Perikanan
	3.25.04.1.02.0002	Penerbitan Rekomendasi Izin Usaha Perikanan Bidang Pembudidayaan Ikan	Jumlah Rekomendasi Perizinan Berusaha Bidang Pembudidayaan Ikan yang Diterbitkan (Rekomendasi)	0.00	10.00	0.00	0.00		(8 Kab/Kota, BANTEN)	PENDAPATAN ASLI DAERAH (PAD)			Masyarakat dan Kelompok Usaha Perikanan Bidang Pembudidayaan Ikan	0.00		Dinas Kelautan dan Perikanan
	3.25.04.1.03	Penerbitan Izin Kapal Pengangkut Hasil Pembudidayaan Ikan Berukuran sampai dengan 30 GT yang Beroperasi di Wilayah Administrasinya, serta Tidak Menggunakan Modal Asing dan/atau Tenaga Kerja Asing										Meningkatkan Pemerintahan Pembangunan dan Kualitas Pertumbuhan Ekonomi				Dinas Kelautan dan Perikanan

NO	KODE	URUSAN/BIDANG URUSAN/PROGRAM/KEGIATAN/ SUB KEGIATAN	INDIKATOR PROGRAM/KEGIATAN/SUB KEGIATAN	Target Akhir Periode RPJMD	REALISASI CAPAIAN RKPD TAHUN 2022	PRAKIRAAN CAPAIAN TARGET RKPD TAHUN 2023	CAPAIAN KINERJA DAN KERANGKA PENDANAAN						PRAKIRAAN MAJU RENCANA TAHUN 2025		PERANGKAT DAERAH PENANGGUNG JAWAB	
							TARGET 2024	PAGU INDIKATIF (Rp)	LOKASI	SUMBER DANA	NASIONAL	DAERAH	KELOMPOK SASARAN	TARGET		PAGU INDIKATIF (Rp)
1	2	3	4	5	6	7	8	9	10	11	12	13	14	15	16	17
3.25.04.1.03.0001		Penetapan Persyaratan dan Prosedur Izin Kapal Pengangkut Hasil Pembudidayaan Ikan Berukuran sampai dengan 30 GT	Ketercapaian Jumlah Rekomendasi Kegiatan Penerbitan Izin Kapal Pengangkut Hasil Pembudidayaan Ikan Berukuran sampai dengan 30 GT dan tidak menggunakan modal asing / tenaga kerja asing (Rekomendasi)				6.000									Dinas Kelautan dan Perikanan
3.25.04.1.03.0002		Penerbitan Rekomendasi Izin Kapal Pengangkut Hasil Pembudidayaan Ikan Berukuran sampai dengan 30 GT	Jumlah Rekomendasi Persyaratan dan Prosedur Izin Kapal Pengangkut Hasil Pembudidayaan Ikan yang menjadi Kewenangan Provinsi yang Diterbitkan (Rekomendasi)		0.00	1.00	0.00		(8 Kab/Kota, BANTEN)	PENDAPATAN ASLI DAERAH (PAD)			Masyarakat dan Kelompok Usaha Hasil Perikanan	0.00		Dinas Kelautan dan Perikanan
3.25.04.1.04.0001		Penerbitan Tanda Daftar bagi Pembudi Daya Ikan Kecil (TDPIK) di Laut dan Lintas Daerah Kabupaten/Kota dalam 1 (Satu) Daerah Provinsi	Ketercapaian Jumlah Rekomendasi Penerbitan Tanda Daftar bagi Pembudidayaan Ikan di laut dan Lintas Daerah Kabupaten / Kota dalam 1 Provinsi (Rekomendasi)		0.00	5.00	0.00		(8 Kab/Kota, BANTEN)	PENDAPATAN ASLI DAERAH (PAD)			Masyarakat dan Kelompok Usaha Hasil Perikanan	0.00		Dinas Kelautan dan Perikanan
3.25.04.1.04.0002		Penetapan Persyaratan dan Prosedur Penerbitan Tanda Daftar bagi Pembudi Daya Ikan Kecil (TDPIK) di Laut dan Lintas Daerah Kabupaten/Kota dalam 1 (Satu) Daerah Provinsi	Jumlah Rekomendasi Persyaratan dan Prosedur Perizinan Berusaha Skala Mikro dan Kecil bagi Pembudi Daya Ikan Kecil di Laut dan Lintas Daerah Kabupaten/Kota dalam 1 (Satu) Daerah Provinsi (Rekomendasi)		0.00	1.00	0.00		(8 Kab/Kota, BANTEN)	PENDAPATAN ASLI DAERAH (PAD)			Masyarakat dan Kelompok Usaha Hasil Perikanan	0.00		Dinas Kelautan dan Perikanan
3.25.04.1.04.0002		Penerbitan Tanda Daftar bagi Pembudi Daya Ikan Kecil (TDPIK) di Laut dan Lintas Daerah Kabupaten/Kota dalam 1 (Satu) Daerah Provinsi	Jumlah Rekomendasi Perizinan Berusaha Skala Mikro dan Kecil di Laut dan Lintas Daerah Kabupaten/Kota dalam 1 (Satu) Daerah Provinsi (Rekomendasi)		0.00	5.00	0.00		(8 Kab/Kota, BANTEN)	Pajak Daerah			Masyarakat dan Kelompok Usaha Hasil Perikanan	0.00		Dinas Kelautan dan Perikanan

NO	KODE	URUSAN/BIDANG URUSAN/PROGRAM/KEGIATAN/ SUB KEGIATAN	INDIKATOR PROGRAM/KEGIATAN/SUB KEGIATAN	Target Akhir Periode RPJMD	REALISASI CAPAIAN RKPD TAHUN 2022	PRAKIRAAN CAPAIAN TARGET RKPD TAHUN 2023	CAPAIAN KINERJA DAN KERANGKA PENDANAAN						KELompok Sasaran	PRAKIRAAN MAJU RENCANA TAHUN 2025		PERANGKAT DAERAH PENANGGUNG JAWAB
							TARGET 2024	PAGU INDIKATIF (Rp)	LOKASI	SUMBER DANA	NASIONAL	PRIORITAS DAERAH		TARGET	PAGU INDIKATIF (Rp)	
1	2	3	4	5	6	7	8	9	10	11	12	13	14	15	16	17
3.25.04.1.05	2	Pengelolaan Pembudidayaan Ikan di Laut	Persentase Ketercapaian Kegiatan Pengelolaan Pembudidayaan Ikan di Laut (%)				100.000	50.000.000,00				Meningkatkan Pemerataan Pembangunan dan Kualitas Pertumbuhan Ekonomi		15	52.500.000,00	Dinas Kelautan dan Perikanan
3.25.04.1.05.0006		Pengelolaan Kesehatan Ikan dan Lingkungan Budi daya di Laut dan Lintas Daerah Kabupaten/Kota			0	0		50.000.000,00			Memperkuat Ketahanan Ekonomi untuk Pertumbuhan yang Berkualitas dan Berkeadilan				52.500.000,00	Dinas Kelautan dan Perikanan
3.25.04.1.05.0007		Pembinaan dan Pemantauan Pembudidayaan Ikan di Laut dan di Kawasan Konservasi yang Dikelola oleh Pemerintah Daerah Provinsi	Jumlah Hasil Ikan dan Lingkungan yang Teruji Sehat (Dokumen)		0	0	2		((8 Kab/Kota, BANTEN)	PENDAPATAN ASLI DAERAH (PAD)			Masyarakat dan Kelompok Usaha Perikanan Bidang Pembudidayaan Ikan	2		
3.25.05	5	PROGRAM PENGAWASAN SUMBER DAYA KELAUTAN DAN PERIKANAN	Jumlah Pembudidaya (Orang)		0.00	200.00	0.00	400.000.000,00	((8 Kab/Kota, BANTEN)	PENDAPATAN ASLI DAERAH (PAD)		Meningkatkan Pemerataan Pembangunan dan Kualitas Pertumbuhan Ekonomi	Masyarakat dan Kelompok Usaha Hasil Perikanan	0.00		
3.25.05.1.01		Pengawasan Sumber Daya Kelautan dan Perikanan sampai dengan 12 Mil	Luas Laut yang terawasi (Mila ²) pelaku usaha perikanan yang terawasi (Unit Usaha)				530.000 70.000								420.000.000,00	Dinas Kelautan dan Perikanan
3.25.05.1.01.0001		Pengawasan Pemanfaatan Ruang Laut sampai dengan 12 Mil	Persentase Ketercapaian Kegiatan Pengawasan Sumber Daya Kelautan dan Perikanan sampai dengan 12 Mil (%)				100.000	250.000.000,00				Meningkatkan Pemerataan Pembangunan dan Kualitas Pertumbuhan Ekonomi			262.500.000,00	Dinas Kelautan dan Perikanan
			Jumlah Dokumen Hasil Pengawasan Pemanfaatan Ruang Laut sampai dengan 12 Mil (Dokumen)		6.00	5.00	10.00	75.000.000,00	(5 Kab/Kota, BANTEN)	PENDAPATAN ASLI DAERAH (PAD)	Memperkuat Ketahanan Ekonomi untuk Pertumbuhan yang Berkualitas dan Berkeadilan		Luas Laut yang terawasi dan pelaku usaha perikanan	10.00	78.750.000,00	Dinas Kelautan dan Perikanan

NO	KODE	URUSAN/BIDANG URUSAN/PROGRAM/KEGIATAN/ SUB KEGIATAN	INDIKATOR PROGRAM/KEGIATAN/SUB KEGIATAN	Target Akhir Periode RPJMD	REALISASI CAPAIAN RKPD TAHUN 2022	PRAKIRAAN CAPAIAN TARGET RKPD TAHUN 2023	CAPAIAN KINERJA DAN KERANGKA PENDANAAN						KELOMPOK SASARAN	PRAKIRAAN MAJU RENCANA TAHUN 2025		PERANGKAT DAERAH PENANGGUNG JAWAB
							TARGET 2024	PAGU INDIKATIF (Rp)	LOKASI	SUMBER DANA	NASIONAL	PRIORITAS DAERAH		TARGET	PAGU INDIKATIF (Rp)	
1	3.25.05.1.01.0002	Pengawasan Usaha Perikanan Tangkap sampai dengan 12 Mil	Jumlah Dokumen Hasil Pengawasan Usaha Perikanan Tangkap sampai dengan 12 Mil (Dokumen)	5	6.00	10.00	50.000.000,00	(5 Kab/Kota, BANTEN)	PENDAPATAN ASLI DAERAH (PAD)	Memperkuat Ketahanan Ekonomi untuk Pertumbuhan yang Berkualitas dan Berkeadilan	12	13	15	16	Dinas Kelautan dan Perikanan	
	3.25.05.1.01.0003	Pengawasan Usaha Perikanan Bidang Pembudidayaan Ikan di Laut sampai dengan 12 Mil	Jumlah Dokumen Hasil Pengawasan Usaha Perikanan Bidang Pembudidayaan Ikan di Laut sampai dengan 12 Mil (Dokumen)		6.00	4.00	50.000.000,00	(5 Kab/Kota, BANTEN)	PENDAPATAN ASLI DAERAH (PAD)	Memperkuat Ketahanan Ekonomi untuk Pertumbuhan yang Berkualitas dan Berkeadilan			10.00	52.500.000,00	Dinas Kelautan dan Perikanan	
	3.25.05.1.01.0004	Penumbuhan dan Pengembangan Kelompok Masyarakat Pengawas (POKMASWAS)	Jumlah Kelompok Masyarakat Pengawas (POKMASWAS) yang Terdaftar dan Aktif (Kelompok)		10.00	10.00	75.000.000,00	(5 Kab/Kota, BANTEN)	PENDAPATAN ASLI DAERAH (PAD)	Memperkuat Ketahanan Ekonomi untuk Pertumbuhan yang Berkualitas dan Berkeadilan			10.00	78.750.000,00	Dinas Kelautan dan Perikanan	
	3.25.05.1.02	Pengawasan Sumber Daya Perikanan di Wilayah Sungai, Danau, Waduk, Rawai, dan Genangan Air Lainnya yang Dapat Diusahakan Lintas Kabupaten/Kota dalam 1 (Satu) Daerah Provinsi	Ketercapaian Jumlah Dokumen Pengawasan Kegiatan Sumber Daya Perikanan di Bidang Perikanan Tangkap, Budidaya dan Pengolahan Pemasaran Perikanan yang Dapat Diusahakan Lintas Kabupaten/Kota dalam 1 (Satu) Daerah Provinsi (Dokumen)			18.000	150.000.000,00	(5 Kab/Kota, BANTEN)	PENDAPATAN ASLI DAERAH (PAD)	Meningkatkan Ketahanan Ekonomi untuk Pertumbuhan yang Berkualitas dan Berkeadilan				157.500.000,00	Dinas Kelautan dan Perikanan	
	3.25.05.1.02.0001	Pengawasan Usaha Perikanan Tangkap di Wilayah Sungai, Danau, Waduk, Rawai, dan Genangan Air Lainnya yang Dapat Diusahakan Lintas Kabupaten/Kota dalam 1 (Satu) Daerah Provinsi Sesuai dengan Kewenangannya	Jumlah Dokumen Hasil Pengawasan Usaha Perikanan Tangkap di Wilayah Sungai, Danau, Waduk, Rawai, dan Genangan Air Lainnya yang Dapat Diusahakan Lintas Kabupaten/Kota dalam 1 (Satu) Daerah Provinsi Sesuai dengan Kewenangannya (Dokumen)		6.00	7.00	50.000.000,00	(8 Kab/Kota, BANTEN)	PENDAPATAN ASLI DAERAH (PAD)	Memperkuat Ketahanan Ekonomi untuk Pertumbuhan yang Berkualitas dan Berkeadilan			10.00	52.500.000,00	Dinas Kelautan dan Perikanan	

NO	KODE	URUSAN/BIDANG URUSAN/PROGRAM/KEGIATAN/ SUB KEGIATAN	INDIKATOR PROGRAM/KEGIATAN/SUB KEGIATAN	Target Akhir Periode RPJMD	REALISASI CAPAIAN RKPD TAHUN 2022	PRAKIRAAN CAPAIAN TARGET RKPD TAHUN 2023	CAPAIAN KINERJA DAN KERANGKA PENDANAAN						PRAKIRAAN MAJU RENCANA TAHUN 2025		PERANGKAT DAERAH PENANGGUNG JAWAB	
							TARGET 2024	PAGU INDIKATIF (Rp)	LOKASI	SUMBER DANA	NASIONAL	PRIORITAS DAERAH	KELOMPOK SASARAN	TARGET		PAGU INDIKATIF (Rp)
1	3.25.05.1.02.0002	Pengawasan Usaha Perikanan Bidang Pembudidayaan Ikan di Wilayah Sungai, Danau, Waduk, Rawa, dan Genangan Air Lainnya yang Dapat Diusahakan Lintas Kabupaten/Kota dalam 1 (Satu) Daerah Provinsi Sesuai dengan Kewenangannya	Jumlah Dokumen Hasil Pengawasan Usaha Perikanan Bidang Pembudidayaan Ikan di Wilayah Sungai, Danau, Waduk, Rawa, dan Genangan Air Lainnya yang Dapat Diusahakan Lintas Kabupaten/Kota dalam 1 (Satu) Daerah Provinsi Sesuai dengan Kewenangannya (Dokumen)	5	6.00	4.00	8	50.000.000,00	10	11	12	13	14	15	16	17
	3.25.05.1.02.0003	Pengawasan Usaha Pemasaran dan Pengolahan Hasil Perikanan Lintas Daerah Kabupaten/Kota dalam 1 (Satu) Daerah Provinsi	Jumlah Dokumen Hasil Pengawasan Usaha Pemasaran dan Pengolahan Hasil Perikanan Lintas Daerah Kabupaten/Kota dalam 1 (Satu) Daerah Provinsi (Dokumen)		6.00	5.00	10.00		(8 Kab/Kota, BANTEN)	PENDAPATAN ASLI DAERAH (PAD)	Memperkuat Ketahanan Ekonomi untuk Pertumbuhan yang Berkualitas dan Berkeadilan		10.00		52.500.000,00	Dinas Kelautan dan Perikanan
6.	3.25.06	PROGRAM PENGOLAHAN DAN PEMASARAN HASIL PERIKANAN					165.000 275.000	1.000.000.000,00	(8 Kab/Kota, BANTEN)	PENDAPATAN ASLI DAERAH (PAD)	Memperkuat Ketahanan Ekonomi untuk Pertumbuhan yang Berkualitas dan Berkeadilan		10.00		1.050.000.000,00	Dinas Kelautan dan Perikanan
	3.25.06.1.01	Penerbitan Izin Usaha Pemasaran dan Pengolahan Hasil Perikanan Lintas Daerah Kabupaten/Kota dalam 1 (Satu) Daerah Provinsi	Persentase Ketercapaian Kegiatan Penerbitan Izin Usaha Pemasaran dan Pengolahan Hasil Perikanan Lintas Daerah Kabupaten/Kota dalam 1 (Satu) Daerah Provinsi (%)				100.000	100.000.000,00			Meningkatkan Pemerataan Pembangunan dan Kualitas Pertumbuhan Ekonomi				105.000.000,00	Dinas Kelautan dan Perikanan
	3.25.06.1.01.0001	Penerbitan Izin Usaha Pemasaran dan Pengolahan Hasil Perikanan Lintas Daerah Kabupaten/Kota dalam 1 (Satu) Daerah Provinsi	Jumlah Rekomendasi Perizinan Berusaha Sesuai dengan Standar Usaha Bidang Pengolahan dan Pemasaran Hasil Perikanan Berdasarkan Skala Usaha dan Tingkat Risiko melalui Proses Verifikasi (Rekomendasi)		2.00	1.00	0.00		(8 Kab/Kota, BANTEN)	PENDAPATAN ASLI DAERAH (PAD)			0.00			Dinas Kelautan dan Perikanan

NO	KODE	URUSAN/BIDANG URUSAN/PROGRAM/KEGIATAN/ SUB KEGIATAN	INDIKATOR PROGRAM/KEGIATAN/SUB KEGIATAN	Target Akhir Periode RPJMD	REALISASI CAPAIAN RKPD TAHUN 2022	PRAKIRAAN CAPAIAN TARGET RKPD TAHUN 2023	CAPAIAN KINERJA DAN KERANGKA PENDANAAN						KELOMPOK SASARAN	PRAKIRAAN MAJU RENCANA TAHUN 2025		PERANGKAT DAERAH PENANGGUNG JAWAB
							TARGET 2024	PAGU INDIKATIF (Rp)	LOKASI	SUMBER DANA	NASIONAL	DAERAH		TARGET	PAGU INDIKATIF (Rp)	
1	3.25.06.1.01.0002	Penerbitan Rekomendasi Izin Usaha Pemasaran dan Pengolahan Hasil Perikanan Lintas Daerah Kabupaten/Kota dalam 1 (Satu) Daerah Provinsi	Jumlah Rekomendasi Perizinan Berusaha Penunjang Bidang Pengolahan dan Pemasaran Hasil Perikanan Lintas Daerah Kabupaten/ Kota dalam 1 (Satu) Daerah Provinsi (Rekomendasi)	5	2.00	20.00	8	50.000.000.000	(8 Kab/Kota, BANTEN)	11	Memperkuat Ketahanan Ekonomi untuk Pertumbuhan yang Berkualitas dan Berkeadilan	12	13	15	16	Dinas Kelautan dan Perikanan
	3.25.06.1.01.0003	Penyediaan Data dan Informasi Usaha Pemasaran dan Pengolahan Hasil Perikanan Lintas Daerah Kabupaten/Kota dalam 1 (Satu) Daerah Provinsi	Jumlah Data dan Informasi Usaha Pengolahan dan Pemasaran Hasil Perikanan Lintas Daerah Kabupaten/Kota dalam 1 (Satu) Daerah Provinsi Berdasarkan Skala Usaha dan Risiko (Dokumen)				1.00	50.000.000.000	(8 Kab/Kota, BANTEN)		Memperkuat Ketahanan Ekonomi untuk Pertumbuhan yang Berkualitas dan Berkeadilan			1.00	52.500.000.000	Dinas Kelautan dan Perikanan
	3.25.06.1.02	Pembinaan Mutu dan Keamanan Hasil Perikanan bagi Usaha Pengolahan dan Pemasaran Skala Menengah dan Besar	Ketercapaian Jumlah Unit Usaha Kegiatan Pembinaan Standar Usaha dan Keamanan Jaminan Mutu Panggar (Unit Usaha)				200.000	250.000.000.000							262.500.000.000	Dinas Kelautan dan Perikanan
	3.25.06.1.02.0001	Pelaksanaan Bimbingan dan Penerapan Perysyarat atau Standar Pada Usaha Pengolahan dan Pemasaran Skala Menengah dan Besar	Jumlah Unit Usaha Pengolahan dan Pemasaran Hasil Perikanan yang Mendapatkan Pembinaan Terhadap Penerapan Perysyarat Perizinan Berusaha pada Usaha Pengolahan dan Pemasaran Hasil Perikanan Sesuai Skala Usaha dan Risiko (Unit Usaha)		3.00	50.00	100.00	250.000.000.000	(8 Kab/Kota, BANTEN)		Memperkuat Ketahanan Ekonomi untuk Pertumbuhan yang Berkualitas dan Berkeadilan			50.00	262.500.000.000	Dinas Kelautan dan Perikanan
	3.25.06.1.02.0002	Pelaksanaan Bimbingan, Fasilitasi, Pemantauan, dan Evaluasi Terhadap Mutu dan Keamanan Hasil Perikanan dalam rangka Menghasilkan Produk yang Aman untuk Dikonsumsi atau Digunakan, dan Berdaya Saing														Dinas Kelautan dan Perikanan

NO	KODE	URUSAN/BIDANG URUSAN/PROGRAM/KEGIATAN/ SUB KEGIATAN	INDIKATOR PROGRAM/KEGIATAN/SUB KEGIATAN	Target Akhir Periode RPJMD	REALISASI CAPAIAN RKPD TAHUN 2022	PRAKIRAAN CAPAIAN TARGET RKPD TAHUN 2023	CAPAIAN KINERJA DAN KERANGKA PENDANAAN						KELOMPOK SASARAN	PRAKIRAAN MAJU RENCANA TAHUN 2025		PERANGKAT DAERAH PENANGGUNG JAWAB
							TARGET 2024	PAGU INDIKATIF (Rp)	LOKASI	SUMBER DANA	NASIONAL	DAERAH		TARGET	PAGU INDIKATIF (Rp)	
1	2	3	4	5	6	7	8	9	10	11	12	13	14	15	16	17
			Jumlah Unit Usaha yang Diberikan Pembinaan, Fasilitas, Pemantauan, dan Evaluasi Terhadap Mutu dan Keamanan Hasil Perikanan, dan Daya Saing serta Pemberdayaan Usaha, dalam Rangka Menghasilkan Produk yang Aman dan Bermutu untuk dikonsumsi atau Digunakan, dan Berdaya Saing (Unit Usaha)		2.00	50.00	0.00		(8 Kab/Kota, BANTEN)	PENDAPATAN ASLI DAERAH (PAD)			Masyarakat diwilayah Stunting dan Kelompok Usaha Hasil Perikanan	0.00		
3.25.06.1.03		Penyediaan dan Penyaluran Bahan Baku Industri Pengolahan Ikan Lintas Daerah Kabupaten/Kota dalam 1 (Satu) Daerah Provinsi	Persentase Ketercapaian Kegiatan Penyediaan dan Penyaluran Bahan Baku Industri Pengolahan Ikan Lintas Daerah Kabupaten/Kota dalam 1 (Satu) Daerah Provinsi (%)				100.000	650.000.000,00				Meningkatkan Pemerataan Pembangunan dan Kualitas Pertumbuhan Ekonomi			682.500.000,00	Dinas Kelautan dan Perikanan
3.25.06.1.03.0001		Pemetaan dan Pemantauan Kebutuhan Bahan Baku Usaha Pengolahan/Distribusi Ikan Lintas Daerah Kabupaten/Kota dalam 1 (Satu) Daerah Provinsi	Jumlah Dokumen Hasil Pemetaan dan Pemantauan Kebutuhan Bahan Baku Usaha Pengolahan/Distribusi Ikan Lintas Daerah Kabupaten/Kota dalam 1 (Satu) Daerah Provinsi (Dokumen)		2.00	2.00	8.00	200.000.000,00	(8 Kab/Kota, BANTEN)	PENDAPATAN ASLI DAERAH (PAD)	Memperkuat Ketahanan Ekonomi untuk Pertumbuhan yang Berkualitas dan Berkeadilan		Masyarakat dan Kelompok Usaha Hasil Perikanan, Masyarakat yang terdampak Stunting	8.00	210.000.000,00	Dinas Kelautan dan Perikanan
3.25.06.1.03.0002		Pemberian Insentif dan Fasilitas bagi Pelaku Usaha Perikanan Lintas Daerah Kabupaten/Kota dalam 1 (Satu) Daerah Provinsi	Jumlah Unit Usaha Perikanan Lintas Daerah Kabupaten/Kota dalam 1 (Satu) Daerah Provinsi yang Diberikan Insentif dan Fasilitas (Unit Usaha)		2.00	50.00	50.00	450.000.000,00	(8 Kab/Kota, BANTEN)	PENDAPATAN ASLI DAERAH (PAD)	Memperkuat Ketahanan Ekonomi untuk Pertumbuhan yang Berkualitas dan Berkeadilan		Masyarakat dan Kelompok Usaha Hasil Perikanan, Masyarakat yang terdampak Stunting	50.00	472.500.000,00	Dinas Kelautan dan Perikanan
3.25.06.1.03.0003		Pengembangan Sistem Informasi Manajemen Logistik Ikan Lintas Daerah Kabupaten/Kota dalam 1 (Satu) Daerah Provinsi	Jumlah Data dan Informasi yang Diintegrasikan ke dalam Sistem Informasi Manajemen Logistik Ikan dan Terkoneksi dari Hulu sampai Hilir (Dokumen)		2.00	1.00	0.00		(8 Kab/Kota, BANTEN)	PENDAPATAN ASLI DAERAH (PAD)			Masyarakat dan Kelompok Usaha Hasil Perikanan, Masyarakat yang terdampak Stunting	0.00		Dinas Kelautan dan Perikanan
7.	3.25.01	PROGRAM PENUNJANG URUSAN PEMERINTAHAN DAERAH PROVINSI						1.380.000.000,00							1.449.000.000,00	Cabang Dinas Kelautan dan Perikanan Provinsi Banten Wilayah Utara

NO	KODE	URUSAN/BIDANG URUSAN/PROGRAM/KEGIATAN/ SUB KEGIATAN	INDIKATOR PROGRAM/KEGIATAN/SUB KEGIATAN	Target Akhir Periode RPJMD	REALISASI CAPAIAN RKPD TAHUN 2022	PRAKIRAAN CAPAIAN TARGET RKPD TAHUN 2023	CAPAIAN KINERJA DAN KERANGKA PENDANAAN						KELOMPOK SASARAN	PRAKIRAAN MAJU RENCANA TAHUN 2025		PERANGKAT DAERAH PENANGGUNG JAWAB
							TARGET 2024	PAGU INDIKATIF (Rp)	LOKASI	SUMBER DANA	NASIONAL	DAERAH		TARGET	PAGU INDIKATIF (Rp)	
1	2	3	4	5	6	7	8	9	10	11	12	13	14	15	16	17
			Persentase Ketercapaian dari Seluruh Kegiatan pada Program Penunjang Urusan Pemerintahan Daerah Provinsi (%)				100.000									
3.25.01.1.06		Administrasi Umum Perangkat Daerah					100.000	1.300.000.000,00							136.500.000,00	Cabang Dinas Kelautan dan Perikanan Provinsi Banten Wilayah Utara
3.25.01.1.06.0001		Penyediaan Komponen Instalasi Listrik/Penerangan Bangunan Kantor	Persentase Ketercapaian Kegiatan Administrasi Umum perangkat daerah (%)		6.00	6.00	100.000	30.000.000,00	(Sunya Bahari, Kab. TANGERANG)	PENDAPATAN ASLI DAERAH (PAD)			Aparatur Cabang Dinas Kelautan dan Perikanan Provinsi Banten Wilayah Utara	1.00	31.500.000,00	Cabang Dinas Kelautan dan Perikanan Provinsi Banten Wilayah Utara
3.25.01.1.06.0002		Penyediaan Peralatan dan Perlengkapan Kantor	Jumlah Paket Komponen Instalasi Listrik/Penerangan Bangunan Kantor yang Disediakan (Paket)		6.00	6.00	1.00	20.000.000,00	(Sunya Bahari, Kab. TANGERANG)	PENDAPATAN ASLI DAERAH (PAD)			Aparatur Cabang Dinas Kelautan dan Perikanan Provinsi Banten Wilayah Utara	1	21.000.000,00	Cabang Dinas Kelautan dan Perikanan Provinsi Banten Wilayah Utara
3.25.01.1.06.0003		Penyediaan Peralatan Rumah Tangga	Jumlah Paket Peralatan dan Perlengkapan Kantor yang Disediakan (Paket)		6.00	6.00	1	20.000.000,00	(Sunya Bahari, Kab. TANGERANG)	PENDAPATAN ASLI DAERAH (PAD)			Aparatur Cabang Dinas Kelautan dan Perikanan Provinsi Banten Wilayah Utara	1	21.000.000,00	Cabang Dinas Kelautan dan Perikanan Provinsi Banten Wilayah Utara
3.25.01.1.06.0004		Penyediaan Bahan Logistik Kantor	Jumlah Paket Peralatan Rumah Tangga yang Disediakan (Paket)		6.00	6.00	1	20.000.000,00	(Sunya Bahari, Kab. TANGERANG)	PENDAPATAN ASLI DAERAH (PAD)			Aparatur Cabang Dinas Kelautan dan Perikanan Provinsi Banten Wilayah Utara	1	21.000.000,00	Cabang Dinas Kelautan dan Perikanan Provinsi Banten Wilayah Utara
3.25.01.1.06.0005		Penyediaan Barang Cetak dan Penggandaan	Jumlah Paket Bahan Logistik Kantor yang Disediakan (Paket)		6.00	6.00	1		(Sunya Bahari, Kab. TANGERANG)	PENDAPATAN ASLI DAERAH (PAD)			Aparatur Cabang Dinas Kelautan dan Perikanan Provinsi Banten Wilayah Utara	1		Cabang Dinas Kelautan dan Perikanan Provinsi Banten Wilayah Utara
3.25.01.1.06.0009		Penyelenggaraan Rapat Koordinasi dan Konsultasi SKPD	Jumlah Paket Barang Cetak dan Penggandaan yang Disediakan (Paket)		6.00	6.00	0	40.000.000,00	(Sunya Bahari, Kab. TANGERANG)	PENDAPATAN ASLI DAERAH (PAD)			Aparatur Cabang Dinas Kelautan dan Perikanan Provinsi Banten Wilayah Utara	0	42.000.000,00	Cabang Dinas Kelautan dan Perikanan Provinsi Banten Wilayah Utara

NO	KODE	URUSAN/BIDANG URUSAN/PROGRAM/KEGIATAN/ SUB KEGIATAN	INDIKATOR PROGRAM/KEGIATAN/SUB KEGIATAN	Target Akhir Periode RPJMD	REALISASI CAPAIAN RKPD TAHUN 2022	PRAKIRAAN CAPAIAN TARGET RKPD TAHUN 2023	CAPAIAN KINERJA DAN KERANGKA PENDANAAN						PRAKIRAAN MAJU RENCANA TAHUN 2025			PERANGKAT DAERAH PENANGGUNG JAWAB
							TARGET 2024	PAGU INDIKATIF (Rp)	LOKASI	SUMBER DANA	PRIORITAS		TARGET	KELOMPOK SASARAN	PAGU INDIKATIF (Rp)	
											NASIONAL	DAERAH				
1	2	3	4	5	6	7	8	9	10	11	12	13	14	15	16	17
	3.25.01.1.06.0010	Penatausahaan Asip Dinamis pada SKPD	Jumlah Laporan Penyelenggaraan Rapat Koordinasi dan Konsultasi SKPD (Laporan)	6.00	6.00	6.00	2		(Sunya Bahari, Kab Tangerang, KAB. TANGERANG)	PENDAPATAN ASLI DAERAH (PAD)			Aparatur Cabang Dinas Kelautan dan Perikanan Provinsi Banten Wilayah Utara	2		Cabang Dinas Kelautan dan Perikanan Provinsi Banten Wilayah Utara
	3.25.01.1.06.0011	Dukungan Pelaksanaan Sistem Pemerintahan Berbasis Elektronik pada SKPD	Jumlah Dokumen Penatausahaan Asip Dinamis pada SKPD (Dokumen)	1.00	1.00	1.00	0		(Sunya Bahari, Kab Tangerang, KAB. TANGERANG)	PENDAPATAN ASLI DAERAH (PAD)			Aparatur Cabang Dinas Kelautan dan Perikanan Provinsi Banten Wilayah Utara	0		Cabang Dinas Kelautan dan Perikanan Provinsi Banten Wilayah Utara
	3.25.01.1.07.0002	Pengadaan Barang Milik Daerah Penunjang Urusan Pemerintah Daerah	Jumlah Dokumen Dukungan Pelaksanaan Sistem Pemerintahan Berbasis Elektronik pada SKPD (Dokumen)	1.00	1.00	1.00	0.00	400.000.000.00	(Sunya Bahari, Kab Tangerang, KAB. TANGERANG)	PENDAPATAN ASLI DAERAH (PAD)			Aparatur Cabang Dinas Kelautan dan Perikanan Provinsi Banten Wilayah Utara	0.00	420.000.000.00	Cabang Dinas Kelautan dan Perikanan Provinsi Banten Wilayah Utara
	3.25.01.1.07.0005	Pengadaan Kendaraan Dinas Operasional atau Lapangan	Persentase Ketercapaian Kegiatan Pengadaan Barang Milik Daerah Penunjang (%)	2.00	2.00	2.00	0.00		(KAB. TANGERANG)	PENDAPATAN ASLI DAERAH (PAD)			Aparatur Cabang Dinas Kelautan dan Perikanan Provinsi Banten Wilayah Utara	0.00		Cabang Dinas Kelautan dan Perikanan Provinsi Banten Wilayah Utara
	3.25.01.1.07.0006	Pengadaan Mebel	Jumlah Unit Kendaraan Dinas Operasional atau Lapangan yang Disediakan (Unit)	6.00	6.00	6.00	0.00		(Sunya Bahari, Kab Tangerang, KAB. TANGERANG)	PENDAPATAN ASLI DAERAH (PAD)			Aparatur Cabang Dinas Kelautan dan Perikanan Provinsi Banten Wilayah Utara	0.00		Cabang Dinas Kelautan dan Perikanan Provinsi Banten Wilayah Utara
	3.25.01.1.07.0006	Pengadaan Peralatan dan Mesin Lainnya	Jumlah Paket Mebel yang Disediakan (Paket)	6.00	6.00	6.00	0.00		(Sunya Bahari, Kab Tangerang, KAB. TANGERANG)	PENDAPATAN ASLI DAERAH (PAD)			Aparatur Cabang Dinas Kelautan dan Perikanan Provinsi Banten Wilayah Utara	0.00		Cabang Dinas Kelautan dan Perikanan Provinsi Banten Wilayah Utara
	3.25.01.1.07.0006	Pengadaan Peralatan dan Mesin Lainnya	Jumlah Unit Peralatan dan Mesin Lainnya yang Disediakan (Unit)	6.00	6.00	6.00	0.00		(Sunya Bahari, Kab Tangerang, KAB. TANGERANG)	PENDAPATAN ASLI DAERAH (PAD)			Aparatur Cabang Dinas Kelautan dan Perikanan Provinsi Banten Wilayah Utara	0.00		Cabang Dinas Kelautan dan Perikanan Provinsi Banten Wilayah Utara

NO	KODE	URUSAN/BIDANG URUSAN/PROGRAM/KEGIATAN/ SUB KEGIATAN	INDIKATOR PROGRAM/KEGIATAN/SUB KEGIATAN	Target Akhir Periode RPJMD	REALISASI CAPAIAN RKPD TAHUN 2022	PRAKIRAAN CAPAIAN TARGET RKPD TAHUN 2023	CAPAIAN KINERJA DAN KERANGKA PENDANAAN						KELOMPOK SASARAN	PRAKIRAAN MAJU RENCANA TAHUN 2025		PERANGKAT DAERAH PENANGGUNG JAWAB	
							TARGET 2024	PAGU INDIKATIF (Rp)	LOKASI	SUMBER DANA	NASIONAL	DAERAH		TARGET	PAGU INDIKATIF (Rp)		
1	3.25.01.1.07.0007	Pengadaan Aset Tetap Lainnya	Jumlah Unit Aset Tetap Lainnya yang Disediakan (Unit)	5	6.00	6.00	8	100.000.000.000	10	11	12	13	14	15	16	17	Cabang Dinas Kelautan dan Perikanan Provinsi Banten Wilayah Utara
	3.25.01.1.07.0009	Pengadaan Gedung Kantor atau Bangunan Lainnya	Jumlah Unit Gedung Kantor atau Bangunan Lainnya yang Disediakan (Unit)		6.00	6.00	3.00	150.000.000.000	(Surya Bahari, Kab Tangerang, KAB. TANGERANG)	PENDAPATAN ASLI DAERAH (PAD)			Aparatur Cabang Dinas Kelautan dan Perikanan Provinsi Banten Wilayah Utara	5.00	105.000.000.000	Cabang Dinas Kelautan dan Perikanan Provinsi Banten Wilayah Utara	
	3.25.01.1.07.0010	Pengadaan Sarana dan Prasarana Gedung Kantor atau Bangunan Lainnya	Jumlah Unit Sarana dan Prasarana Gedung Kantor atau Bangunan Lainnya yang Disediakan (Unit)		0	0	3	150.000.000.000	((Surya Bahari, Kab Tangerang, KAB. TANGERANG), KAB. TANGERANG)	PENDAPATAN ASLI DAERAH (PAD)			Aparatur Cabang Dinas Kelautan dan Perikanan Provinsi Banten Wilayah Utara	3	157.500.000.000	Cabang Dinas Kelautan dan Perikanan Provinsi Banten Wilayah Utara	
	3.25.01.1.08	Penyediaan Jasa Penunjang Urusan Pemerintahan Daerah	Persentase Ketercapaian Kegiatan jasa penunjang urusan pemerintahan daerah (%)				100.000	200.000.000.000							210.000.000.000	Cabang Dinas Kelautan dan Perikanan Provinsi Banten Wilayah Utara	
	3.25.01.1.08.0002	Penyediaan Jasa Komunikasi, Sumber Daya Air dan Listrik	Jumlah Laporan Penyediaan Jasa Komunikasi, Sumber Daya Air dan Listrik yang Disediakan (Laporan)		12.00	12.00	12.00	200.000.000.000	(Surya Bahari, Kab Tangerang, KAB. TANGERANG)	PENDAPATAN ASLI DAERAH (PAD)			Aparatur Cabang Dinas Kelautan dan Perikanan Provinsi Banten Wilayah Utara	12.00	210.000.000.000	Cabang Dinas Kelautan dan Perikanan Provinsi Banten Wilayah Utara	
	3.25.01.1.08.0003	Penyediaan Jasa Peralatan dan Perlengkapan Kantor	Jumlah Laporan Penyediaan Jasa Peralatan dan Perlengkapan Kantor yang Disediakan (Laporan)		12.00	12.00	0.00		(Surya Bahari, Kab Tangerang, KAB. TANGERANG)	PENDAPATAN ASLI DAERAH (PAD)			Aparatur Cabang Dinas Kelautan dan Perikanan Provinsi Banten Wilayah Utara	0.00		Cabang Dinas Kelautan dan Perikanan Provinsi Banten Wilayah Utara	
	3.25.01.1.08.0004	Penyediaan Jasa Pelayanan Umum Kantor														Cabang Dinas Kelautan dan Perikanan Provinsi Banten Wilayah Utara	

NO	KODE	URUSAN/BIDANG URUSAN/PROGRAM/KEGIATAN/ SUB KEGIATAN	INDIKATOR PROGRAM/KEGIATAN/SUB KEGIATAN	Target Akhir Periode RPJMD	REALISASI CAPAIAN RKPD TAHUN 2022	PRAKIRAAN CAPAIAN TARGET RKPD TAHUN 2023	CAPAIAN KINERJA DAN KERANGKA PENDANAAN						KELompok Sasaran	PRAKIRAAN MAJU RENCANA TAHUN 2025		PERANGKAT DAERAH PENANGGUNG JAWAB
							TARGET 2024	PAGU INDIKATIF (Rp)	LOKASI	SUMBER DANA	NASIONAL	DAERAH		TARGET	PAGU INDIKATIF (Rp)	
1	2	3	4	5	6	7	8	9	10	11	12	13	14	15	16	17
			Jumlah Laporan Penyediaan Jasa Pelayanan Umum Kantor yang Disediakan (Laporan)		12.00	12.00	0.00		(Surya Bahari, Kab Tangerang, KAB. TANGERANG)	PENDAPATAN ASLI DAERAH (PAD)			Aparatur Cabang Dinas Kelautan dan Perikanan Provinsi Banten Wilayah Utara	0.00		
3.25.01.1.09		Pemeliharaan Barang Milik Daerah Penunjang Urusan Pemeintah Daerah	Persentase Ketercapaian Kegiatan Pemeliharaan Barang Milik Daerah Penunjang (%)				100.000	650.000.000,00							682.500.000,00	Cabang Dinas Kelautan dan Perikanan Provinsi Banten Wilayah Utara
3.25.01.1.09.0001		Penyediaan Jasa Pemeliharaan, Biaya Pemeliharaan dan Pajak Kendaraan Perorangan Dinas atau Kendaraan Dinas Jabatan	Jumlah Kendaraan Perorangan Dinas atau Kendaraan Dinas Jabatan yang Dipelihara dan Dibayarkan Pajaknya (Unit)		6.00	6.00	0.00		(Surya Bahari, Kab Tangerang, KAB. TANGERANG)	PENDAPATAN ASLI DAERAH (PAD)			Aparatur Cabang Dinas Kelautan dan Perikanan Provinsi Banten Wilayah Utara	0.00		
3.25.01.1.09.0002		Penyediaan Jasa Pemeliharaan, Biaya Pemeliharaan, Pajak dan Perizinan Kendaraan Dinas Operasional atau Lapangan	Jumlah Kendaraan Dinas Operasional atau Lapangan yang Dipelihara dan Dibayarkan Pajak dan Perizinnannya (Unit)		6.00	6.00	1.00	100.000.000,00	(Surya Bahari, Kab Tangerang, KAB. TANGERANG)	PENDAPATAN ASLI DAERAH (PAD)			Aparatur Cabang Dinas Kelautan dan Perikanan Provinsi Banten Wilayah Utara	1.00	105.000.000,00	Cabang Dinas Kelautan dan Perikanan Provinsi Banten Wilayah Utara
3.25.01.1.09.0005		Pemeliharaan Mebel	Jumlah Mebel yang Dipelihara (Unit)		6.00	6.00	0.00		(Surya Bahari, Kab Tangerang, KAB. TANGERANG)	PENDAPATAN ASLI DAERAH (PAD)			Aparatur Cabang Dinas Kelautan dan Perikanan Provinsi Banten Wilayah Utara	0.00		
3.25.01.1.09.0006		Pemeliharaan Peralatan dan Mesin Lainnya	Jumlah Peralatan dan Mesin Lainnya yang Dipelihara (Unit)		6.00	6.00	2.00	100.000.000,00	(Surya Bahari, Kab Tangerang, KAB. TANGERANG)	PENDAPATAN ASLI DAERAH (PAD)			Aparatur Cabang Dinas Kelautan dan Perikanan Provinsi Banten Wilayah Utara	2.00	105.000.000,00	Cabang Dinas Kelautan dan Perikanan Provinsi Banten Wilayah Utara
3.25.01.1.09.0007		Pemeliharaan Aset Tetap Lainnya	Jumlah Aset Tetap Lainnya yang Dipelihara (Unit)		6.00	6.00	0.00		(Surya Bahari, Kab Tangerang, KAB. TANGERANG)	PENDAPATAN ASLI DAERAH (PAD)			Aparatur Cabang Dinas Kelautan dan Perikanan Provinsi Banten Wilayah Utara	0.00		

NO	KODE	URUSAN/BIDANG URUSAN/PROGRAM/KEGIATAN/ SUB KEGIATAN	INDIKATOR PROGRAM/KEGIATAN/SUB KEGIATAN	Target Akhir Periode RPJMD	REALISASI CAPAIAN RKPD TAHUN 2022	PRAKIRAAN CAPAIAN TARGET RKPD TAHUN 2023	CAPAIAN KINERJA DAN KERANGKA PENDANAAN						KELOMPOK SASARAN	PRAKIRAAN MAJU RENCANA TAHUN 2025		PERANGKAT DAERAH PENANGGUNG JAWAB	
							TARGET 2024	PAGU INDIKATIF (Rp)	LOKASI	SUMBER DANA	NASIONAL	DAERAH		TARGET	PAGU INDIKATIF (Rp)		
1	3.25.01.1.09.0009	Pemeliharaan/Rehabilitasi Gedung Kantor dan Bangunan Lainnya	Jumlah Gedung Kantor dan Bangunan Lainnya yang Dipelihara/Direhabilitasi (Unit)	5	6.00	7	8	9	10	11	12	13	14	15	16	17	Cabang Dinas Kelautan dan Perikanan Provinsi Banten Wilayah Utara
8.	3.25.02	PROGRAM PENGELOLAAN KELAUTAN, PESISIR DAN PULAU-PULAU KECIL	Wilayah pesisir dan pulau-pulau kecil yang terhabilitasi dan terkonservasi (hektar)		6.00		2.000	350.000.000,00	(Sunya Bahari, Kab. TANGERANG)	PENDAPATAN ASLI DAERAH (PAD)		Meningkatkan Pemerataan Pembangunan dan Kualitas Pertumbuhan Ekonomi	Aparatur Cabang Dinas Kelautan dan Perikanan Provinsi Banten Wilayah Utara	8.00	367.500.000,00	Cabang Dinas Kelautan dan Perikanan Provinsi Banten Wilayah Utara	
	3.25.02.1.01	Pengelolaan Ruang Laut Sampai Dengan 12 Mil di Luar Minyak dan Gas Bumi	Persentase Ketercapaian Kegiatan Pengelolaan Ruang Laut Sampai Dengan 12 Mil di Luar Minyak dan Gas Bumi (%)				100.000	200.000.000,00				Meningkatkan Pemerataan Pembangunan dan Kualitas Pertumbuhan Ekonomi			210.000.000,00	Cabang Dinas Kelautan dan Perikanan Provinsi Banten Wilayah Utara	
	3.25.02.1.01.0002	Pengelolaan Kawasan Konservasi di Wilayah Pesisir dan Pulau-Pulau Kecil Berdasarkan Penetapan dari Pemerintah Pusat	Luasan Kawasan Konservasi di Wilayah Pesisir dan Pulau-Pulau Kecil yang Terkelola (Ha)		0.00	1.00	0.00		((Pulokali, Lontar, Terate, Pakuhaji, Kronjo, Anyer, Wadas, Passauran, BANTEN), BANTEN)	PENDAPATAN ASLI DAERAH (PAD)			Kelompok Usaha Perikanan Tangkap dan Masyarakat Nelayan	0.00		Cabang Dinas Kelautan dan Perikanan Provinsi Banten Wilayah Utara	
	3.25.02.1.01.0003	Rehabilitasi Wilayah Perairan Pesisir dan Pulau-Pulau Kecil	Luasan Wilayah Perairan Pesisir dan Pulau-Pulau Kecil yang Direhabilitasi (Ha)		2.00	1.00	1.00	100.000.000,00	((Pulokali, Lontar, Terate, Pakuhaji, Kronjo, Anyer, Wadas, Passauran, BANTEN), BANTEN)	PENDAPATAN ASLI DAERAH (PAD)		Memperkuat Kelelahan Ekonomi untuk Pertumbuhan yang Berkualitas dan Berkeadilan	Kelompok Usaha Perikanan Tangkap dan Masyarakat Nelayan	1.00	105.000.000,00	Cabang Dinas Kelautan dan Perikanan Provinsi Banten Wilayah Utara	
	3.25.02.1.01.0004	Mitigasi Bencana Wilayah Pesisir dan Pulau-Pulau Kecil	Jumlah Masyarakat Pesisir dan Pulau-Pulau Kecil yang Memperoleh Informasi Terkait Mitigasi Bencana Melalui Program Mitigasi Bencana Wilayah Pesisir dan Pulau-Pulau Kecil (Orang)		2.00	50.00	200.00	100.000.000,00	((Pulokali, Lontar, Terate, Pakuhaji, Kronjo, Anyer, Wadas, Passauran, BANTEN), BANTEN)	PENDAPATAN ASLI DAERAH (PAD)		Memperkuat Kelelahan Ekonomi untuk Pertumbuhan yang Berkualitas dan Berkeadilan	Kelompok Usaha Perikanan Tangkap dan Masyarakat Nelayan	200.00	105.000.000,00	Cabang Dinas Kelautan dan Perikanan Provinsi Banten Wilayah Utara	

NO	KODE	URUSAN/BIDANG URUSAN/PROGRAM/KEGIATAN/ SUB KEGIATAN	INDIKATOR PROGRAM/KEGIATAN/SUB KEGIATAN	Target Akhir Periode RPJMD	REALISASI CAPAIAN RKPD TAHUN 2022	PRAKIRAAN CAPAIAN TARGET RKPD TAHUN 2023	CAPAIAN KINERJA DAN KERANGKA PENDANAAN						KELOMPOK SASARAN	PRAKIRAAN MAJU RENCANA TAHUN 2025		PERANGKAT DAERAH PENANGGUNG JAWAB	
							TARGET 2024	PAGU INDIKATIF (Rp)	LOKASI	SUMBER DANA	NASIONAL	PRIORITAS DAERAH		TARGET	PAGU INDIKATIF (Rp)		
1	3.25.02.1.03	Pemberdayaan Masyarakat Pesisir dan Pulau-Pulau Kecil	Persentase Ketercapaian Kegiatan Pemberdayaan Masyarakat Pesisir dan Pulau-Pulau Kecil (%)	5	0.00	50.00	8	150.000.000,00	10	11	12	13	14	15	16	17	Cabang Dinas Kelautan dan Perikanan Provinsi Banten Wilayah Utara
	3.25.02.1.03.0001	Pengembangan Kapasitas Masyarakat Pesisir dan Pulau-Pulau Kecil					100.000	150.000.000,00			Memperkuat Ketahanan Ekonomi untuk Pertumbuhan yang Berkualitas dan Berkeadilan				157.500.000,00		Cabang Dinas Kelautan dan Perikanan Provinsi Banten Wilayah Utara
	3.25.02.1.03.0002	Penguatan dan Pengembangan Kelayakan Masyarakat Pesisir dan Pulau-Pulau Kecil	Jumlah Masyarakat Pesisir dan Pulau-Pulau Kecil yang Meningkatkan Kapasitasnya (Orang)		0.00	50.00	200.00	((Pulokali, Lontar, Terate, Pakuhaji, Kronjo, Anyer, Wadas, Pasauran, BANTEN), BANTEN)		PENDAPATAN ASLI DAERAH (PAD)			Kelompok Usaha Perikanan Tangkap dan Masyarakat Nelayan	200.00			Cabang Dinas Kelautan dan Perikanan Provinsi Banten Wilayah Utara
	3.25.02.1.03.0003	Pelembagaan Masyarakat dalam Penyusunan Perencanaan, Pelaksanaan, dan Pengawasan Pengelolaan Pesisir dan Pulau-Pulau Kecil	Jumlah Kelompok Masyarakat yang Mengikuti Penguatan dan Pengembangan Kelayakan Masyarakat Pesisir dan Pulau-Pulau Kecil (Kelompok)		0.00	1.00	0.00	((Pulokali, Lontar, Terate, Pakuhaji, Kronjo, Anyer, Wadas, Pasauran, BANTEN), BANTEN)		PENDAPATAN ASLI DAERAH (PAD)			Kelompok Usaha Perikanan Tangkap dan Masyarakat Nelayan	0.00			Cabang Dinas Kelautan dan Perikanan Provinsi Banten Wilayah Utara
	3.25.02.1.03.0004	Pemberian Pendampingan, Kemudahan Akses Ilmu Pengetahuan, Teknologi dan Informasi, Serta Penyelenggaraan Pendidikan dan Pelatihan	Jumlah Masyarakat Pesisir dan Pulau-Pulau Kecil yang Terlibat dalam Penyusunan Perencanaan, Pelaksanaan, dan Pengawasan Pengelolaan Pesisir dan Pulau-Pulau Kecil (Orang)		0.00	50.00	0.00	((Pulokali, Lontar, Terate, Pakuhaji, Kronjo, Anyer, Wadas, Pasauran, BANTEN), BANTEN)		PENDAPATAN ASLI DAERAH (PAD)			Kelompok Usaha Perikanan Tangkap dan Masyarakat Nelayan	0.00			Cabang Dinas Kelautan dan Perikanan Provinsi Banten Wilayah Utara
9.	3.25.03	PROGRAM PENGELOLAAN PERIKANAN TANGKAP	Produksi Perikanan Tangkap (Ton)				79862.960	250.000.000,00				Meningkatkan Pemerataan Pembangunan dan Kualitas Pertumbuhan Ekonomi			262.500.000,00		Cabang Dinas Kelautan dan Perikanan Provinsi Banten Wilayah Utara

NO	KODE	URUSAN/BIDANG URUSAN/PROGRAM/KEGIATAN/ SUB KEGIATAN	INDIKATOR PROGRAM/KEGIATAN/SUB KEGIATAN	Target Akhir Periode RPJMD	REALISASI CAPAIAN RKPD TAHUN 2022	PRAKIRAAN CAPAIAN TARGET RKPD TAHUN 2023	CAPAIAN KINERJA DAN KERANGKA PENDANAAN						KELOMPOK SASARAN	PRAKIRAAN MAJU RENCANA TAHUN 2025		PERANGKAT DAERAH PENANGGUNG JAWAB
							TARGET 2024	PAGU INDIKATIF (Rp)	LOKASI	SUMBER DANA	NASIONAL	DAERAH		TARGET	PAGU INDIKATIF (Rp)	
1	2	3	4	5	6	7	8	9	10	11	12	13	14	15	16	17
3.25.03.1.04		Penerbitan Izin Usaha Perikanan Tangkap untuk Kapal Perikanan Berukuran sampai dengan 10 GT yang Bukan Dimiliki oleh Nelayan Kecil	Kapal Perikanan Tangkap yang direkomendasikan (Rekom)				100.000					Meningkatkan Pemerataan Pembangunan dan Kualitas Pertumbuhan Ekonomi				Cabang Dinas Kelautan dan Perikanan Provinsi Banten Wilayah Utara
3.25.03.1.04.0001		Penerbitan Persyaratan dan Prosedur Izin Usaha Perikanan Tangkap untuk Kapal Perikanan Berukuran sampai dengan 10 GT yang Bukan Dimiliki oleh Nelayan Kecil	Persentase Ketercapaian Kegiatan Penerbitan Izin Usaha Perikanan Tangkap untuk Kapal Perikanan Berukuran sampai dengan 10 GT yang Bukan Dimiliki oleh Nelayan Kecil (%)				100.000									
3.25.03.1.04.0002		Penerbitan Rekomendasi Izin Usaha Perikanan Tangkap untuk Kapal Perikanan Berukuran sampai dengan 10 GT yang Bukan Dimiliki oleh Nelayan Kecil	Jumlah Persyaratan dan Prosedur Penerbitan Rekomendasi Perizinan Berusaha Perikanan Tangkap yang Menjadi Kewenangan Provinsi (Dokumen)		0.00	1.00	0.00		((Pulokali, Lontar, Terate, Pakuhaji, Kronjo, Anyer, Wadas, Passauran, BANTEN), BANTEN)	PENDAPATAN ASLI DAERAH (PAD)			Kelompok Usaha Perikanan Tangkap dan Masyarakat Nelayan	0.00		
3.25.03.1.05		Penerbitan Tanda Daftar Kapal Perikanan Berukuran sampai dengan 10 GT di Laut, Sungai, Danau, Waduk, Rawe, dan Genangan Air Lainnya yang dapat Diusahakan Lintas Kabupaten/Kota dalam 1 (Satu) Daerah Provinsi	Ketercapaian Jumlah Dokumen Kegiatan Penerbitan Tanda Daftar Kapal Perikanan Berukuran sampai dengan 10 GT yang dapat Diusahakan Lintas Kabupaten/Kota dalam 1 (Satu) Daerah Provinsi (Dokumen)		0.00	20.00	0.00		((Pulokali, Lontar, Terate, Pakuhaji, Kronjo, Anyer, Wadas, Passauran, BANTEN), BANTEN)	PENDAPATAN ASLI DAERAH (PAD)			Kelompok Usaha Perikanan Tangkap dan Masyarakat Nelayan	0.00		
3.25.03.1.05.0001		Penerbitan Persyaratan dan Prosedur Penerbitan Tanda Daftar Kapal Perikanan Berukuran sampai dengan 10 GT	Jumlah Persyaratan dan Prosedur Penerbitan Rekomendasi Perizinan Berusaha Perikanan Tangkap yang Menjadi Kewenangan Provinsi (Dokumen)		0.00	1.00	0.00		((Pulokali, Lontar, Terate, Pakuhaji, Kronjo, Anyer, Wadas, Passauran, BANTEN), BANTEN)	PENDAPATAN ASLI DAERAH (PAD)			Kelompok Usaha Perikanan Tangkap dan Masyarakat Nelayan	0.00		

NO	KODE	URUSAN/BIDANG URUSAN/PROGRAM/KEGIATAN/ SUB KEGIATAN	INDIKATOR PROGRAM/KEGIATAN/SUB KEGIATAN	Target Akhir Periode RPJMD	REALISASI CAPAIAN RKPD TAHUN 2022	PRAKIRAAN CAPAIAN TARGET RKPD TAHUN 2023	CAPAIAN KINERJA DAN KERANGKA PENDANAAN						KELOMPOK SASARAN	PRAKIRAAN MAJU RENCANA TAHUN 2025		PERANGKAT DAERAH PENANGGUNG JAWAB	
							TARGET 2024	PAGU INDIKATIF (Rp)	LOKASI	SUMBER DANA	NASIONAL	PRIORITAS DAERAH		TARGET	PAGU INDIKATIF (Rp)		
1	3.25.03.1.05.0002	Penerbitan Tanda Daftar Kapal Perikanan Berukuran sampai dengan 10 GT	Jumlah Tanda Daftar Kapal Perikanan Berukuran sampai dengan 10 GT yang Diberikan (Dokumen)	5	0.00	100.00	8	50.000.000.00	10	11	12	13	14	15	16	17	Cabang Dinas Kelautan dan Perikanan Provinsi Banten Wilayah Utara
	3.25.03.1.06	Penetapan Lokasi Pembangunan serta Pengelolaan Pelabuhan Perikanan Provinsi	Persentase Ketercapaian Kegiatan Penetapan Lokasi Pembangunan serta Pengelolaan Pelabuhan Perikanan Provinsi (%)				100.000	150.000.000.00	((Pulokali, Lontar, Terate, Pakuhaji, Kronjo, Anyer, Wadas, Passauran, BANTEN), BANTEN)	PENDAPATAN ASLI DAERAH (PAD)	Memperkuat Ketahanan Ekonomi untuk Pertumbuhan yang Berkualitas dan Berkeadilan	Meningkatkan Pemerataan Pembangunan dan Kualitas Pertumbuhan Ekonomi	Kelompok Usaha Perikanan Tangkap dan Masyarakat Nelayan	100.00	52.500.000.00	Cabang Dinas Kelautan dan Perikanan Provinsi Banten Wilayah Utara	
	3.25.03.1.06.0001	Penentuan Lokasi Pembangunan Pelabuhan Perikanan	Jumlah Lokasi Pembangunan Pelabuhan Perikanan (Pelabuhan Perikanan)		0.00	0.00	1.00	75.000.000.00	((Pulokali, Lontar, Terate, Pakuhaji, Kronjo, Anyer, Wadas, Passauran, BANTEN), BANTEN)	PENDAPATAN ASLI DAERAH (PAD)	Memperkuat Ketahanan Ekonomi untuk Pertumbuhan yang Berkualitas dan Berkeadilan		Kelompok Usaha Perikanan Tangkap dan Masyarakat Nelayan	1.00	78.750.000.00	Cabang Dinas Kelautan dan Perikanan Provinsi Banten Wilayah Utara	
	3.25.03.1.06.0003	Pelaksanaan Fungsi Pemertintahan dan Pengusahaan Pelabuhan Perikanan	Fungsi Pemertintahan dan Pengusahaan Pelabuhan Perikanan yang Terlaksana (Layanan)		0.00	5.00	6.00	75.000.000.00	((Pulokali, Lontar, Terate, Pakuhaji, Kronjo, Anyer, Wadas, Passauran, BANTEN), BANTEN)	PENDAPATAN ASLI DAERAH (PAD)	Memperkuat Ketahanan Ekonomi untuk Pertumbuhan yang Berkualitas dan Berkeadilan		Kelompok Usaha Perikanan Tangkap dan Masyarakat Nelayan	6.00	78.750.000.00	Cabang Dinas Kelautan dan Perikanan Provinsi Banten Wilayah Utara	
	3.25.03.1.10	Pendaftaran Kapal Perikanan Berukuran sampai dengan 10 GT yang Beroperasi di Laut, Sungai, Danau, Waduk, Rawa, dan Genangan Air Lainnya yang dapat diusahakan Lintas Kabupaten/Kota dalam 1 (Satu) Daerah Provinsi	Persentase Ketercapaian Kegiatan Pendaftaran Kapal Perikanan Berukuran sampai dengan 10 GT yang Beroperasi di Laut, Sungai, Danau, Waduk, Rawa, dan Genangan Air Lainnya yang dapat diusahakan Lintas Kabupaten/Kota dalam 1 (Satu) Daerah Provinsi (%)				100.000	50.000.000.00	((Pulokali, Lontar, Terate, Pakuhaji, Kronjo, Anyer, Wadas, Passauran, BANTEN), BANTEN)	PENDAPATAN ASLI DAERAH (PAD)		Meningkatkan Pemerataan Pembangunan dan Kualitas Pertumbuhan Ekonomi			52.500.000.00	Cabang Dinas Kelautan dan Perikanan Provinsi Banten Wilayah Utara	

NO	KODE	URUSAN/BIDANG URUSAN/PROGRAM/KEGIATAN/ SUB KEGIATAN	INDIKATOR PROGRAM/KEGIATAN/SUB KEGIATAN	Target Akhir Periode RPJMD	REALISASI CAPAIAN RKPD TAHUN 2022	PRAKIRAAN CAPAIAN TARGET RKPD TAHUN 2023	CAPAIAN KINERJA DAN KERANGKA PENDANAAN						KELOMPOK SASARAN	PRAKIRAAN MAJU RENCANA TAHUN 2025		PERANGKAT DAERAH PENANGGUNG JAWAB	
							TARGET 2024	PAGU INDIKATIF (Rp)	LOKASI	SUMBER DANA	NASIONAL	PRIORITAS DAERAH		TARGET	PAGU INDIKATIF (Rp)		
1	3.25.03.1.10.0001	Penetapan Persyaratan dan Prosedur Pendaftaran Kapal Perikanan dengan Ukuran sampai dengan 10 GT	Jumlah Persyaratan dan Prosedur Penerbitan Rekomendasi Buku Kapal Perikanan yang menjadi Kewenangan Provinsi (Dokumen)	5	0.00	1.00	8	0.00	((Pulokali, Lonitar, Terate, Pakuhaji, Kronjo, Anyer, Wadas, Pasauran, BANTEN), BANTEN)	11	12	13	14	15	16	17	Cabang Dinas Kelautan dan Perikanan Provinsi Banten Wilayah Utara
	3.25.03.1.10.0002	Penerbitan Pendaftaran Kapal Perikanan dengan Ukuran sampai dengan 10 GT	Jumlah Rekomendasi Buku Kapal Perikanan (BKP) yang Diterbitkan (Rekomendasi)		25.00	25.00	25.00	50.000.000,00	((Pulokali, Lonitar, Terate, Pakuhaji, Kronjo, Anyer, Wadas, Pasauran, BANTEN), BANTEN)	PENDAPATAN ASLI DAERAH (PAD)	Memperkuat Ketahanan Ekonomi untuk Pertumbuhan yang Berkualitas dan Berkeadilan			25.00	52.500.000,00		Cabang Dinas Kelautan dan Perikanan Provinsi Banten Wilayah Utara
10.	3.25.01	PROGRAM PENUNJANG URUSAN PEMERINTAHAN DAERAH PROVINSI	Persentase Ketercapaian dari Seluruh Kegiatan pada Program Penunjang Urusan Pemerintahan Daerah Provinsi (%)				100.000	960.000.000,00							1.008.000.000,00		Cabang Dinas Kelautan dan Perikanan Provinsi Banten Wilayah Selatan
	3.25.01.1.06	Administrasi Umum Perangkat Daerah	Persentase Ketercapaian Kegiatan Administrasi Umum perangkat daerah (%)				100.000	130.000.000,00							136.500.000,00		Cabang Dinas Kelautan dan Perikanan Provinsi Banten Wilayah Selatan
	3.25.01.1.06.0001	Penyediaan Komponen Instalasi Listrik/Penerangan Bangunan Kantor	Jumlah Paket Komponen Instalasi Listrik/Penerangan Bangunan Kantor yang Disediakan (Paket)		1.00	6.00	1.00	30.000.000,00	(Muara, Wanasalam, Kab Lebak, KAB. LEBAK)	PENDAPATAN ASLI DAERAH (PAD)				1.00	31.500.000,00		Cabang Dinas Kelautan dan Perikanan Provinsi Banten Wilayah Selatan
	3.25.01.1.06.0002	Penyediaan Peralatan dan Perlengkapan Kantor	Jumlah Paket Peralatan dan Perlengkapan Kantor yang Disediakan (Paket)		12.00	6.00	1.00	20.000.000,00	(Muara, Wanasalam, Kab Lebak, KAB. LEBAK)	PENDAPATAN ASLI DAERAH (PAD)				1.00	21.000.000,00		Cabang Dinas Kelautan dan Perikanan Provinsi Banten Wilayah Selatan

NO	KODE	URUSAN/BIDANG URUSAN/PROGRAM/KEGIATAN/ SUB KEGIATAN	INDIKATOR PROGRAM/KEGIATAN/SUB KEGIATAN	Target Akhir Periode RPJMD	REALISASI CAPAIAN RKPD TAHUN 2022	PRAKIRAAN CAPAIAN TARGET RKPD TAHUN 2023	CAPAIAN KINERJA DAN KERANGKA PENDANAAN						KELOMPOK SASARAN	PRAKIRAAN MAJU RENCANA TAHUN 2025		PERANGKAT DAERAH PENANGGUNG JAWAB
							TARGET 2024	PAGU INDIKATIF (Rp)	LOKASI	SUMBER DANA	NASIONAL	DAERAH		TARGET	PAGU INDIKATIF (Rp)	
1	2	3	4	5	6	7	8	9	10	11	12	13	14	15	16	17
3.25.01.1.06.0003		Penyediaan Peralatan Rumah Tangga	Jumlah Paket Peralatan Rumah Tangga yang Disediakan (Paket)		1.00	6.00	1.00	20.000.000,00	(Muara, Wanasalam, Kab Lebak, KAB. LEBAK)	PENDAPATAN ASLI DAERAH (PAD)			Aparatur Cabang Dinas Kelautan dan Perikanan Provinsi Banten Wilayah Selatan	1.00	21.000.000,00	Cabang Dinas Kelautan dan Perikanan Provinsi Banten Wilayah Selatan
3.25.01.1.06.0004		Penyediaan Bahan Logistik Kantor	Jumlah Paket Bahan Logistik Kantor yang Disediakan (Paket)		12.00	6.00	1.00	20.000.000,00	(Muara, Wanasalam, Kab Lebak, KAB. LEBAK)	PENDAPATAN ASLI DAERAH (PAD)			Aparatur Cabang Dinas Kelautan dan Perikanan Provinsi Banten Wilayah Selatan	1.00	21.000.000,00	Cabang Dinas Kelautan dan Perikanan Provinsi Banten Wilayah Selatan
3.25.01.1.06.0005		Penyediaan Barang Cetakan dan Penggandaan	Jumlah Paket Barang Cetakan dan Penggandaan yang Disediakan (Paket)		3.00	6.00	0.00		(Muara, Wanasalam, Kab Lebak, KAB. LEBAK)	PENDAPATAN ASLI DAERAH (PAD)			Aparatur Cabang Dinas Kelautan dan Perikanan Provinsi Banten Wilayah Selatan	0.00		Cabang Dinas Kelautan dan Perikanan Provinsi Banten Wilayah Selatan
3.25.01.1.06.0009		Penyelenggaraan Rapat Koordinasi dan Konsultasi SKPD	Jumlah Laporan Penyelenggaraan Rapat Koordinasi dan Konsultasi SKPD (Laporan)		12.00	6.00	2.00	40.000.000,00	(Muara, Wanasalam, Kab Lebak, KAB. LEBAK)	PENDAPATAN ASLI DAERAH (PAD)			Aparatur Cabang Dinas Kelautan dan Perikanan Provinsi Banten Wilayah Selatan	2.00	42.000.000,00	Cabang Dinas Kelautan dan Perikanan Provinsi Banten Wilayah Selatan
3.25.01.1.06.0010		Penatausahaan Asip Dinamis pada SKPD	Jumlah Dokumen Penatausahaan Asip Dinamis pada SKPD (Dokumen)		0.00	1.00	0.00		(Muara, Wanasalam, Kab Lebak, KAB. LEBAK)	PENDAPATAN ASLI DAERAH (PAD)			Aparatur Cabang Dinas Kelautan dan Perikanan Provinsi Banten Wilayah Selatan	0.00		Cabang Dinas Kelautan dan Perikanan Provinsi Banten Wilayah Selatan
3.25.01.1.06.0011		Dukungan Pelaksanaan Sistem Pemerintahan Berbasis Elektronik pada SKPD	Jumlah Dokumen Dukungan Pelaksanaan Sistem Pemerintahan Berbasis Elektronik pada SKPD (Dokumen)		0.00	1.00	0.00		(Muara, Wanasalam, Kab Lebak, KAB. LEBAK)	PENDAPATAN ASLI DAERAH (PAD)			Aparatur Cabang Dinas Kelautan dan Perikanan Provinsi Banten Wilayah Selatan	0.00		Cabang Dinas Kelautan dan Perikanan Provinsi Banten Wilayah Selatan

NO	KODE	URUSAN/BIDANG URUSAN/PROGRAM/KEGIATAN/ SUB KEGIATAN	INDIKATOR PROGRAM/KEGIATAN/SUB KEGIATAN	Target Akhir Periode RPJMD	REALISASI CAPAIAN RKPD TAHUN 2022	PRAKIRAAN CAPAIAN TARGET RKPD TAHUN 2023	CAPAIAN KINERJA DAN KERANGKA PENDANAAN						KELOMPOK SASARAN	PRAKIRAAN MAJU RENCANA TAHUN 2025		PERANGKAT DAERAH PENANGGUNG JAWAB
							TARGET 2024	PAGU INDIKATIF (Rp)	LOKASI	SUMBER DANA	NASIONAL	DAERAH		PRIORITAS	TARGET	
1	2	3	4	5	6	7	8	9	10	11	12	13	14	15	16	17
3.25.01.1.07	1.07	Pengadaan Barang Milik Daerah Penunjang Urusan Pemerintah Daerah	Persentase Ketercapaian Kegiatan Pengadaan Barang Milik Daerah Penunjang (%)				100.000	200.000.000,00							210.000.000,00	Cabang Dinas Kelautan dan Perikanan Provinsi Banten Wilayah Selatan
3.25.01.1.07.0002		Pengadaan Kendaraan Dinas Operasional atau Lapangan	Jumlah Unit Kendaraan Dinas Operasional atau Lapangan yang Disediakan (Unit)		0.00	2.00	0.00		(Muara, Wanasalam, Kab Lebak, KAB. LEBAK)	PENDAPATAN ASLI DAERAH (PAD)			Aparatur Cabang Dinas Kelautan dan Perikanan Provinsi Banten Wilayah Selatan	0.00		Cabang Dinas Kelautan dan Perikanan Provinsi Banten Wilayah Selatan
3.25.01.1.07.0005		Pengadaan Mebel	Jumlah Paket Mebel yang Disediakan (Paket)		0.00	6.00	0.00		(Muara, Wanasalam, Kab Lebak, KAB. LEBAK)	PENDAPATAN ASLI DAERAH (PAD)			Aparatur Cabang Dinas Kelautan dan Perikanan Provinsi Banten Wilayah Selatan	0.00		Cabang Dinas Kelautan dan Perikanan Provinsi Banten Wilayah Selatan
3.25.01.1.07.0006		Pengadaan Peralatan dan Mesin Lainnya	Jumlah Unit Peralatan dan Mesin Lainnya yang Disediakan (Unit)		6.00	6.00	0.00		(Muara, Wanasalam, Kab Lebak, KAB. LEBAK)	PENDAPATAN ASLI DAERAH (PAD)			Aparatur Cabang Dinas Kelautan dan Perikanan Provinsi Banten Wilayah Selatan	0.00		Cabang Dinas Kelautan dan Perikanan Provinsi Banten Wilayah Selatan
3.25.01.1.07.0007		Pengadaan Aset Tetap Lainnya	Jumlah Unit Aset Tetap Lainnya yang Disediakan (Unit)		3.00	6.00	2.00		(Muara, Wanasalam, Kab Lebak, KAB. LEBAK)	PENDAPATAN ASLI DAERAH (PAD)			Aparatur Cabang Dinas Kelautan dan Perikanan Provinsi Banten Wilayah Selatan	2.00	105.000.000,00	Cabang Dinas Kelautan dan Perikanan Provinsi Banten Wilayah Selatan
3.25.01.1.07.0009		Pengadaan Gedung Kantor atau Bangunan Lainnya	Jumlah Unit Gedung Kantor atau Bangunan Lainnya yang Disediakan (Unit)		0.00	6.00	2.00		(Muara, Wanasalam, Kab Lebak, KAB. LEBAK)	PENDAPATAN ASLI DAERAH (PAD)			Aparatur Cabang Dinas Kelautan dan Perikanan Provinsi Banten Wilayah Selatan	2.00	105.000.000,00	Cabang Dinas Kelautan dan Perikanan Provinsi Banten Wilayah Selatan

NO	KODE	URUSAN/BIDANG URUSAN/PROGRAM/KEGIATAN/ SUB KEGIATAN	INDIKATOR PROGRAM/KEGIATAN/SUB KEGIATAN	Target Akhir Periode RPJMD	REALISASI CAPAIAN RKPD TAHUN 2022	PRAKIRAAN CAPAIAN TARGET RKPD TAHUN 2023	CAPAIAN KINERJA DAN KERANGKA PENDANAAN						KELOMPOK SASARAN	PRAKIRAAN MAJU RENCANA TAHUN 2025		PERANGKAT DAERAH PENANGGUNG JAWAB
							TARGET 2024	PAGU INDIKATIF (Rp)	LOKASI	SUMBER DANA	NASIONAL	PRIORITAS DAERAH		TARGET	PAGU INDIKATIF (Rp)	
1	2	3	4	5	6	7	8	9	10	11	12	13	14	15	16	17
3.25.01.1.08	2	Penyediaan Jasa Penunjang Urusan Pemerintahan Daerah	Persentase Ketercapaian Kegiatan Jasa Penunjang urusan pemerintahan daerah (%)				100.000	100.000.000.000							105.000.000.000	Cabang Dinas Kelautan dan Perikanan Provinsi Banten Wilayah Selatan
3.25.01.1.08.0002		Penyediaan Jasa Komunikasi, Sumber Daya Air dan Listrik	Jumlah Laporan Penyediaan Jasa Komunikasi, Sumber Daya Air dan Listrik yang Disediakan (Laporan)		12.00	12.00	12.00	100.000.000.000	(Muara, Wanasalam, Kab Lebak, KAB. LEBAK)	PENDAPATAN ASLI DAERAH (PAD)			Aparatur Cabang Dinas Kelautan dan Perikanan Provinsi Banten Wilayah Selatan	12.00	105.000.000.000	Cabang Dinas Kelautan dan Perikanan Provinsi Banten Wilayah Selatan
3.25.01.1.08.0003		Penyediaan Jasa Peralatan dan Perlengkapan Kantor	Jumlah Laporan Penyediaan Jasa Peralatan dan Perlengkapan Kantor yang Disediakan (Laporan)		0.00	12.00	0.00		(Muara, Wanasalam, Kab Lebak, KAB. LEBAK)	PENDAPATAN ASLI DAERAH (PAD)			Aparatur Cabang Dinas Kelautan dan Perikanan Provinsi Banten Wilayah Selatan	0.00		Cabang Dinas Kelautan dan Perikanan Provinsi Banten Wilayah Selatan
3.25.01.1.08.0004		Penyediaan Jasa Pelayanan Umum Kantor	Jumlah Laporan Penyediaan Jasa Pelayanan Umum Kantor yang Disediakan (Laporan)		12.00	12.00	0.00		(Muara, Wanasalam, Kab Lebak, KAB. LEBAK)	PENDAPATAN ASLI DAERAH (PAD)			Aparatur Cabang Dinas Kelautan dan Perikanan Provinsi Banten Wilayah Selatan	0.00		Cabang Dinas Kelautan dan Perikanan Provinsi Banten Wilayah Selatan
3.25.01.1.09		Pemeliharaan Barang Milik Daerah Penunjang Urusan Pemerintahan Daerah	Persentase Ketercapaian Kegiatan Pemeliharaan Barang Milik Daerah Penunjang (%)				100.000	530.000.000.000							556.500.000.000	Cabang Dinas Kelautan dan Perikanan Provinsi Banten Wilayah Selatan
3.25.01.1.09.0001		Penyediaan Jasa Pemeliharaan, Biaya Pemeliharaan dan Pajak Kendaraan Perorangan Dinas atau Kendaraan Dinas Jabatan	Jumlah Kendaraan Perorangan Dinas atau Kendaraan Dinas Jabatan yang Dipelihara dan Dibayarkan Pajaknya (Unit)		1.00	6.00	1.00	100.000.000.000	(Muara, Wanasalam, Kab Lebak, KAB. LEBAK)	PENDAPATAN ASLI DAERAH (PAD)			Aparatur Cabang Dinas Kelautan dan Perikanan Provinsi Banten Wilayah Selatan	1.00	105.000.000.000	Cabang Dinas Kelautan dan Perikanan Provinsi Banten Wilayah Selatan

NO	KODE	URUSAN/BIDANG URUSAN/PROGRAM/KEGIATAN/ SUB KEGIATAN	INDIKATOR PROGRAM/KEGIATAN/SUB KEGIATAN	Target Akhir Periode RPJMD	REALISASI CAPAIAN RKPD TAHUN 2022	PRAKIRAAN CAPAIAN TARGET RKPD TAHUN 2023	CAPAIAN KINERJA DAN KERANGKA PENDANAAN						KELOMPOK SASARAN	PRAKIRAAN MAJU RENCANA TAHUN 2025		PERANGKAT DAERAH PENANGGUNG JAWAB	
							TARGET 2024	PAGU INDIKATIF (Rp)	LOKASI	SUMBER DANA	NASIONAL	PRIORITAS DAERAH		TARGET	PAGU INDIKATIF (Rp)		
1	3.25.01.1.09.0002	Penyediaan Jasa Pemeliharaan, Biaya Pemeliharaan, Pajak dan Perizinan Kendaraan Dinas Operasional atau Lapangan	Jumlah Kendaraan Dinas Operasional atau Lapangan yang Dipelihara dan Dibayarkan Pajak dan Periznannya (Unit)	5	2.00	6.00	7	8	9	10	11	12	13	14	15	16	17
	3.25.01.1.09.0005	Pemeliharaan Mebel	Jumlah Mebel yang Dipelihara (Unit)		0.00	6.00		0.00		(Muara, Wanasalam, Kab Lebak, KAB. LEBAK)	PENDAPATAN ASLI DAERAH (PAD)			Aparatur Cabang Dinas Kelautan dan Perikanan Provinsi Banten Wilayah Selatan	0.00		Cabang Dinas Kelautan dan Perikanan Provinsi Banten Wilayah Selatan
	3.25.01.1.09.0006	Pemeliharaan Peralatan dan Mesin Lainnya	Jumlah Perlatan dan Mesin Lainnya yang Dipelihara (Unit)		5.00	6.00		1.00	30.000.000,00	(Muara, Wanasalam, Kab Lebak, KAB. LEBAK)	PENDAPATAN ASLI DAERAH (PAD)			Aparatur Cabang Dinas Kelautan dan Perikanan Provinsi Banten Wilayah Selatan	0.00	31.500.000,00	Cabang Dinas Kelautan dan Perikanan Provinsi Banten Wilayah Selatan
	3.25.01.1.09.0007	Pemeliharaan Aset Tetap Lainnya	Jumlah Aset Tetap Lainnya yang Dipelihara (Unit)		0.00	6.00		0.00		(Muara, Wanasalam, Kab Lebak, KAB. LEBAK)	PENDAPATAN ASLI DAERAH (PAD)			Aparatur Cabang Dinas Kelautan dan Perikanan Provinsi Banten Wilayah Selatan	0.00		Cabang Dinas Kelautan dan Perikanan Provinsi Banten Wilayah Selatan
	3.25.01.1.09.0009	Pemeliharaan/Rehabilitasi Gedung Kantor dan Bangunan Lainnya	Jumlah Gedung Kantor dan Bangunan Lainnya yang Dipelihara/Direhabilitasi (Unit)		5.00	6.00		5.00	400.000.000,00	(Muara, Wanasalam, Kab Lebak, KAB. LEBAK)	PENDAPATAN ASLI DAERAH (PAD)			Aparatur Cabang Dinas Kelautan dan Perikanan Provinsi Banten Wilayah Selatan	5.00	420.000.000,00	Cabang Dinas Kelautan dan Perikanan Provinsi Banten Wilayah Selatan
11.	3.25.02	PROGRAM PENGELOLAAN KELAUTAN, PESISIR DAN PULAU-PULAU KECIL	Wilayah pesisir dan pulau-pulau kecil yang terdapat (hektar)					2.000	350.000.000,00					Meningkatkan Pemerintahan Pembangunan dan Kualitas Pertumbuhan Ekonomi		367.500.000,00	Cabang Dinas Kelautan dan Perikanan Provinsi Banten Wilayah Selatan

NO	KODE	URUSAN/BIDANG URUSAN/PROGRAM/KEGIATAN/ SUB KEGIATAN	INDIKATOR PROGRAM/KEGIATAN/SUB KEGIATAN	Target Akhir Periode RPJMD	REALISASI CAPAIAN RKPD TAHUN 2022	PRAKIRAAN CAPAIAN TARGET RKPD TAHUN 2023	CAPAIAN KINERJA DAN KERANGKA PENDANAAN						KELOMPOK SASARAN	PRAKIRAAN MAJU RENCANA TAHUN 2025		PERANGKAT DAERAH PENANGGUNG JAWAB	
							TARGET 2024	PAGU INDIKATIF (Rp)	LOKASI	SUMBER DANA	NASIONAL	PRIORITAS DAERAH		TARGET	PAGU INDIKATIF (Rp)		
1	3.25.02.1.01	Pengelolaan Ruang Laut Sampai Dengan 12 Mil di Luar Minyak dan Gas Bumi	Persentase Ketercapaian Kegiatan Pengelolaan Ruang Laut Sampai Dengan 12 Mil di Luar Minyak dan Gas Bumi (%)	5	6	7	8	9	10	11	12	13	14	15	16	17	Cabang Dinas Kelautan dan Perikanan Provinsi Banten Wilayah Selatan
	3.25.02.1.01.0002	Pengelolaan Kawasan Konservasi di Wilayah Pesisir dan Pulau-Pulau Kecil Berdasarkan Penetapan dari Pemerintah Pusat	Luasan Kawasan Konservasi di Wilayah Pesisir dan Pulau-Pulau Kecil yang Terkebla (Ha)	0.00	0.00	1.00	0.00	100.000.000,00	(Carita, Sidamukti, Panimbang, Sumur, Cimanggu, Muara, Situregen, Sawarna, Cilograng, BANTEN)	PENDAPATAN ASLI DAERAH (PAD)	Memperkuat Ketahanan Ekonomi untuk Pertumbuhan yang Berkualitas dan Berkeadilan	Meningkatkan Pemerataan Pembangunan dan Kualitas Pertumbuhan Ekonomi	Wilayah pesisir, pulau-pulau kecil dan Ruang Laut di Bawah 12 Mil di Luar Minyak dan Gas Bumi	0.00	210.000.000,00		Cabang Dinas Kelautan dan Perikanan Provinsi Banten Wilayah Selatan
	3.25.02.1.01.0003	Rehabilitasi Wilayah Perairan Pesisir dan Pulau-Pulau Kecil	Luasan Wilayah Perairan Pesisir dan Pulau-Pulau Kecil yang Direhabilitasi (Ha)		2.00	1.00	1.00	100.000.000,00	(Carita, Sidamukti, Panimbang, Sumur, Cimanggu, Muara, Situregen, Sawarna, Cilograng, BANTEN)	PENDAPATAN ASLI DAERAH (PAD)	Memperkuat Ketahanan Ekonomi untuk Pertumbuhan yang Berkualitas dan Berkeadilan	Meningkatkan Pemerataan Pembangunan dan Kualitas Pertumbuhan Ekonomi	Wilayah pesisir, pulau-pulau kecil dan Ruang Laut di Bawah 12 Mil di Luar Minyak dan Gas Bumi	1.00	105.000.000,00		Cabang Dinas Kelautan dan Perikanan Provinsi Banten Wilayah Selatan
	3.25.02.1.01.0004	Mitigasi Bencana Wilayah Pesisir dan Pulau-Pulau Kecil	Jumlah Masyarakat Pesisir dan Pulau-Pulau Kecil yang Diperoleh Informasi Terkait Mitigasi Bencana Melalui Program Mitigasi Bencana Wilayah Pesisir dan Pulau-Pulau Kecil (Orang)		2.00	50.00	200.00	100.000.000,00	(Carita, Sidamukti, Panimbang, Sumur, Cimanggu, Muara, Situregen, Sawarna, Cilograng, BANTEN)	PENDAPATAN ASLI DAERAH (PAD)	Memperkuat Ketahanan Ekonomi untuk Pertumbuhan yang Berkualitas dan Berkeadilan	Meningkatkan Pemerataan Pembangunan dan Kualitas Pertumbuhan Ekonomi	Wilayah pesisir, pulau-pulau kecil dan Ruang Laut di Bawah 12 Mil di Luar Minyak dan Gas Bumi	200.00	105.000.000,00		Cabang Dinas Kelautan dan Perikanan Provinsi Banten Wilayah Selatan
	3.25.02.1.03	Pemberdayaan Masyarakat Pesisir dan Pulau-Pulau Kecil	Persentase Ketercapaian Kegiatan Pemberdayaan Masyarakat Pesisir dan Pulau-Pulau Kecil (%)				100.000	150.000.000,00							157.500.000,00		Cabang Dinas Kelautan dan Perikanan Provinsi Banten Wilayah Selatan
	3.25.02.1.03.0001	Pengembangan Kapasitas Masyarakat Pesisir dan Pulau-Pulau Kecil						150.000.000,00			Memperkuat Ketahanan Ekonomi untuk Pertumbuhan yang Berkualitas dan Berkeadilan				157.500.000,00		Cabang Dinas Kelautan dan Perikanan Provinsi Banten Wilayah Selatan

NO	KODE	URUSAN/BIDANG URUSAN/PROGRAM/KEGIATAN/ SUB KEGIATAN	INDIKATOR PROGRAM/KEGIATAN/SUB KEGIATAN	Target Akhir Periode RPJMD	REALISASI CAPAIAN RKPD TAHUN 2022	PRAKIRAAN CAPAIAN TARGET RKPD TAHUN 2023	CAPAIAN KINERJA DAN KERANGKA PENDANAAN						PRAKIRAAN MAJU RENCANA TAHUN 2025		PERANGKAT DAERAH PENANGGUNG JAWAB	
							TARGET 2024	PAGU INDIKATIF (Rp)	LOKASI	SUMBER DANA	NASIONAL	DAERAH	KELOMPOK SASARAN	TARGET		PAGU INDIKATIF (Rp)
1	2	3	4	5	6	7	8	9	10	11	12	13	14	15	16	17
3.25.02.1.03.0002		Penguatan dan Pengembangan Kebudayaan Masyarakat Pesisir dan Pulau-Pulau Kecil	Jumlah Masyarakat Pesisir dan Pulau-Pulau Kecil yang Meningkatkan Kapasitasnya (Orang)	400.00	0.00	50.00	400.00		(Carita, Sidamukti, Panimbang, Sumur, Cimanggung, Muara, Sitiregen, Sawarna, Cilograng, BANTEN)	PENDAPATAN ASLI DAERAH (PAD)			Wilayah pesisir, pulau-pulau kecil dan Ruang Laut di Bawah 12 Mil di Luar Burni	400.00		Cabang Dinas Kelautan dan Perikanan Provinsi Banten Wilayah Selatan
3.25.02.1.03.0003		Pelibatan Masyarakat dalam Penyusunan Perencanaan, Pelaksanaan, dan Pengawasan Pengelolaan Pesisir dan Pulau-Pulau Kecil	Jumlah Kelompok Masyarakat yang Mengikuti Penguatan dan Pengembangan Kelenbagaan Masyarakat Pesisir dan Pulau-Pulau Kecil (Kelompok)	0.00	0.00	1.00	0.00		(Carita, Sidamukti, Panimbang, Sumur, Cimanggung, Muara, Sitiregen, Sawarna, Cilograng, BANTEN)	PENDAPATAN ASLI DAERAH (PAD)			Wilayah pesisir, pulau-pulau kecil dan Ruang Laut di Bawah 12 Mil di Luar Burni	0.00		Cabang Dinas Kelautan dan Perikanan Provinsi Banten Wilayah Selatan
3.25.02.1.03.0004		Pemberian Pendampingan, Kemudahan Akses Ilmu Pengetahuan, Teknologi dan Informasi, Serta Penyelenggaraan Pendidikan dan Pelatihan	Jumlah kelompok Masyarakat yang memperoleh Pendampingan, Kemudahan Akses Ilmu Pengetahuan, Teknologi dan Informasi, Serta Penyelenggaraan Pendidikan dan Pelatihan (Kelompok)	0.00	0.00	1.00	0.00		(Carita, Sidamukti, Panimbang, Sumur, Cimanggung, Muara, Sitiregen, Sawarna, Cilograng, BANTEN)	PENDAPATAN ASLI DAERAH (PAD)			Wilayah pesisir, pulau-pulau kecil dan Ruang Laut di Bawah 12 Mil di Luar Burni	0.00		Cabang Dinas Kelautan dan Perikanan Provinsi Banten Wilayah Selatan
12.	3.25.03	PROGRAM PENGELOLAAN PERIKANAN TANGKAP	Produksi Perikanan Tangkap (Ton) Kapal Perikanan Tangkap yang direkomendasikan (Rekom)				62.225.000.000,00					Meningkatkan Pemerataan Pembangunan dan Kualitas Pertumbuhan Ekonomi		65.336.250.000,00		Cabang Dinas Kelautan dan Perikanan Provinsi Banten Wilayah Selatan
3.25.03.1.04		Penerbitan Izin Usaha Perikanan Tangkap untuk Kapal Perikanan Berukuran sampai dengan 10 GT yang Bukan Dimiliki oleh Nelayan Kecil						130.388.00 0 100.000				Meningkatkan Pemerataan Pembangunan dan Kualitas Pertumbuhan Ekonomi				Cabang Dinas Kelautan dan Perikanan Provinsi Banten Wilayah Selatan

NO	KODE	URUSAN/BIDANG URUSAN/PROGRAM/KEGIATAN/ SUB KEGIATAN	INDIKATOR PROGRAM/KEGIATAN/SUB KEGIATAN	Target Akhir Periode RPJMD	REALISASI CAPAIAN RKPD TAHUN 2022	PRAKIRAAN CAPAIAN TARGET RKPD TAHUN 2023	CAPAIAN KINERJA DAN KERANGKA PENDANAAN						KELOMPOK SASARAN	PRAKIRAAN MAJU RENCANA TAHUN 2025		PERANGKAT DAERAH PENANGGUNG JAWAB	
							TARGET 2024	PAGU INDIKATIF (Rp)	LOKASI	SUMBER DANA	NASIONAL	DAERAH		TARGET	PAGU INDIKATIF (Rp)		
1	3.25.03.1.06	Penetapan Lokasi Pembangunan serta Pengelolaan Pelabuhan Perikanan Provinsi	Persentase Ketercapaian Kegiatan Penetapan Lokasi Pembangunan serta Pengelolaan Pelabuhan Perikanan Provinsi (%)	5		7	8	62.075.000.000,00	10	11	12	13	14	15	16	17	Cabang Dinas Kelautan dan Perikanan Provinsi Banten Wilayah Selatan
	3.25.03.1.06.0001	Pemerintah Provinsi Banten	Jumlah Lokasi Pembangunan Pelabuhan Perikanan (Pelabuhan Perikanan)	0.00	0.00	0.00	1.00	62.000.000.000,00	(Carita, Sidamukti, Panimbang, Sumur, Cimanggu, Muara, Situregen, Sawarna, Cilograng, BANTEEN)	PENDAPATAN ASLI DAERAH (PAD)	Memperkuat Ketahanan Ekonomi untuk Pertumbuhan yang Berkualitas dan Berkeadilan	Meningkatkan Pemerataan Pembangunan dan Kualitas Pertumbuhan Ekonomi	Kelompok Usaha Perikanan Tangkap dan Masyarakat Nelayan	1.00	65.178.750.000,00	65.100.000.000,00	Cabang Dinas Kelautan dan Perikanan Provinsi Banten Wilayah Selatan
	3.25.03.1.06.0003	Pelaksanaan Fungsi Pemerintahan dan Pengusahaan Pelabuhan Perikanan	Fungsi Pemerintahan dan Pengusahaan Pelabuhan Perikanan yang Terlaksana (Layanan)	5.00	5.00	5.00	5.00	75.000.000,00	(Carita, Sidamukti, Panimbang, Sumur, Cimanggu, Muara, Situregen, Sawarna, Cilograng, BANTEEN)	PENDAPATAN ASLI DAERAH (PAD)	Memperkuat Ketahanan Ekonomi untuk Pertumbuhan yang Berkualitas dan Berkeadilan	Meningkatkan Pemerataan Pembangunan dan Kualitas Pertumbuhan Ekonomi	Kelompok Usaha Perikanan Tangkap dan Masyarakat Nelayan	5.00	78.750.000,00	78.750.000,00	Cabang Dinas Kelautan dan Perikanan Provinsi Banten Wilayah Selatan
	3.25.03.1.10	Pendaftaran Kapal Perikanan Berukuran sampai dengan 10 GT yang Beroperasi di Laut, Sungai, Danau, Waduk, Rawa, dan Genangan Air Lainnya yang dapat disatukan Lintas Kabupaten/Kota dalam 1 (Satu) Daerah Provinsi	Persentase Ketercapaian Kegiatan Pendaftaran Kapal Perikanan Berukuran sampai dengan 10 GT yang Beroperasi di Laut, Sungai, Danau, Waduk, Rawa, dan Genangan Air Lainnya yang dapat disatukan Lintas Kabupaten/Kota dalam 1 (Satu) Daerah Provinsi (%)				100.000	75.000.000,00							78.750.000,00	78.750.000,00	Cabang Dinas Kelautan dan Perikanan Provinsi Banten Wilayah Selatan
	3.25.03.1.10.0001	Penerapan Persyaratan dan Prosedur Pendaftaran Kapal Perikanan dengan Ukuran sampai dengan 10 GT	Jumlah Persyaratan dan Prosedur Penerbitan Rekomendasi Buku Kapal Perikanan yang menjadi Kewenangan Provinsi (Dokumen)		1.00	1.00	0.00		(Carita, Sidamukti, Panimbang, Sumur, Cimanggu, Muara, Situregen, Sawarna, Cilograng, BANTEEN)	PENDAPATAN ASLI DAERAH (PAD)			Kelompok Usaha Perikanan Tangkap dan Masyarakat Nelayan	0.00			Cabang Dinas Kelautan dan Perikanan Provinsi Banten Wilayah Selatan

NO	KODE	URUSAN/BIDANG URUSAN/PROGRAM/KEGIATAN/ SUB KEGIATAN	INDIKATOR PROGRAM/KEGIATAN/SUB KEGIATAN	Target Akhir Periode RPJMD	REALISASI CAPAIAN RKPD TAHUN 2022	PRAKIRAAN CAPAIAN TARGET RKPD TAHUN 2023	CAPAIAN KINERJA DAN KERANGKA PENDANAAN						KELOMPOK SASARAN	PRAKIRAAN MAJU RENCANA TAHUN 2025		PERANGKAT DAERAH PENANGGUNG JAWAB	
							TARGET 2024	PAGU INDIKATIF (Rp)	LOKASI	SUMBER DANA	NASIONAL	DAERAH		TARGET	PAGU INDIKATIF (Rp)		
1	3.25.03.1.10.0002	Penerbitan Pendaftaran Kapal Perikanan dengan Ukuran sampai dengan 10 GT	Jumlah Rekomendasi Buku Kapal Perikanan (BKP) yang Diterbitkan (Rekomendasi)	5	25.00	25.00	8	75.000.000,00	10	11	12	13	14	15	16	17	Cabang Dinas Kelautan dan Perikanan Provinsi Banten Wilayah Selatan
13.	3.25.01	PROGRAM PENUNJANG URUSAN PEMERINTAHAN DAERAH PROVINSI	Persentase Ketercapaian dari Seluruh Kegiatan pada Program Penunjang Urusan Pemerintahan Daerah Provinsi (%)				100.000	1.565.000.000,00							1.643.250.000,00		UPTD Pengujian dan Penerapan Mutu Hasil Perikanan
	3.25.01.1.06	Administrasi Umum Perangkat Daerah	Persentase Ketercapaian Kegiatan Administrasi Umum perangkat daerah (%)				100.000	560.000.000,00								588.000.000,00	UPTD Pengujian dan Penerapan Mutu Hasil Perikanan
	3.25.01.1.06.0001	Penyediaan Komponen Instalasi Listrik/Penerangan Bangunan Kantor	Jumlah Paket Komponen Instalasi Listrik/Penerangan Bangunan Kantor yang Disediakan (Paket)		1.00	6.00	2.00	30.000.000,00	(Kasemen Kota Serang, Kota Tangerang, BANTEN)	PENDAPATAN ASLI DAERAH (PAD)				2.00	31.500.000,00	UPTD Pengujian dan Penerapan Mutu Hasil Perikanan	
	3.25.01.1.06.0002	Penyediaan Peralatan dan Perlengkapan Kantor	Jumlah Paket Peralatan dan Perlengkapan Kantor yang Disediakan (Paket)		3.00	6.00	2.00	300.000.000,00	(Kasemen Kota Serang, Kota Tangerang, BANTEN)	PENDAPATAN ASLI DAERAH (PAD)				2.00	315.000.000,00	UPTD Pengujian dan Penerapan Mutu Hasil Perikanan	
	3.25.01.1.06.0003	Penyediaan Peralatan Rumah Tangga	Jumlah Paket Peralatan Rumah Tangga yang Disediakan (Paket)		1.00	6.00	2.00	50.000.000,00	(Kasemen Kota Serang, Kota Tangerang, BANTEN)	PENDAPATAN ASLI DAERAH (PAD)				2.00	52.500.000,00	UPTD Pengujian dan Penerapan Mutu Hasil Perikanan	
	3.25.01.1.06.0004	Penyediaan Bahan Logistik Kantor	Jumlah Paket Bahan Logistik Kantor yang Disediakan (Paket)		1.00	6.00	2.00	40.000.000,00	(Kasemen Kota Serang, Kota Tangerang, BANTEN)	PENDAPATAN ASLI DAERAH (PAD)				2.00	42.000.000,00	UPTD Pengujian dan Penerapan Mutu Hasil Perikanan	
	3.25.01.1.06.0005	Penyediaan Barang Cetak dan Penggandaan	Jumlah Paket Barang Cetak dan Penggandaan yang Disediakan (Paket)		2.00	6.00	1.00		(Kasemen Kota Serang, Kota Tangerang, BANTEN)	PENDAPATAN ASLI DAERAH (PAD)				1.00		UPTD Pengujian dan Penerapan Mutu Hasil Perikanan	

NO	KODE	URUSAN/BIDANG URUSAN/PROGRAM/KEGIATAN/ SUB KEGIATAN	INDIKATOR PROGRAM/KEGIATAN/SUB KEGIATAN	Target Akhir Periode RPJMD	REALISASI CAPAIAN RKPD TAHUN 2022	PRAKIRAAN CAPAIAN TARGET RKPD TAHUN 2023	CAPAIAN KINERJA DAN KERANGKA PENDANAAN						PRAKIRAAN MAJU RENCANA TAHUN 2025			PERANGKAT DAERAH PENANGGUNG JAWAB	
							TARGET 2024	PAGU INDIKATIF (Rp)	LOKASI	SUMBER DANA	NASIONAL	DAERAH	KELOMPOK SASARAN	TARGET	PAGU INDIKATIF (Rp)		
1	3.25.01.1.06.0009	Penyelenggaraan Rapat Koordinasi dan Konsultasi SKPD	Jumlah Laporan Penyelenggaraan Rapat Koordinasi dan Konsultasi SKPD (Laporan)	5	1.00	6.00	8	1.10.000.000,00	10	11	12	13	14	15	16	17	UPTD Pengujian dan Penerapan Mutu Hasil Perikanan
	3.25.01.1.06.0010	Penatausahaan Asip Dinamis pada SKPD	Jumlah Dokumen Penatausahaan Asip Dinamis pada SKPD (Dokumen)		0.00	1.00	0.00	0.00	(Kasemen Kota Serang, Kota Tangerang, BANTEN)	PENDAPATAN ASLI DAERAH (PAD)			Aparatur UPTD Pengujian dan Penerapan Mutu Hasil Perikanan	2.00	115.500.000,00	UPTD Pengujian dan Penerapan Mutu Hasil Perikanan	
	3.25.01.1.06.0011	Dukungan Pelaksanaan Sistem Pemerintahan Berbasis Elektronik pada SKPD	Jumlah Dokumen Dukungan Pelaksanaan Sistem Pemerintahan Berbasis Elektronik pada SKPD (Dokumen)		0.00	1.00	0.00	0.00	(Kasemen Kota Serang, Kota Tangerang, BANTEN)	PENDAPATAN ASLI DAERAH (PAD)			Aparatur UPTD Pengujian dan Penerapan Mutu Hasil Perikanan	0.00		UPTD Pengujian dan Penerapan Mutu Hasil Perikanan	
	3.25.01.1.07	Pengadaan Barang Milik Daerah Penunjang Urusan Pemerintah Daerah	Persentase Ketercapaian Kegiatan Pengadaan Barang Milik Daerah Penunjang (%)				100.000	500.000.000,00							525.000.000,00	UPTD Pengujian dan Penerapan Mutu Hasil Perikanan	
	3.25.01.1.07.0002	Pengadaan Kendaraan Dinas Operasional atau Lapangan	Jumlah Unit Kendaraan Dinas Operasional atau Lapangan yang Disediakan (Unit)		0.00	2.00	0.00	0.00	(Kasemen Kota Serang, Kota Tangerang, BANTEN)	PENDAPATAN ASLI DAERAH (PAD)			Aparatur UPTD Pengujian dan Penerapan Mutu Hasil Perikanan	0.00		UPTD Pengujian dan Penerapan Mutu Hasil Perikanan	
	3.25.01.1.07.0005	Pengadaan Mebel	Jumlah Paket Mebel yang Disediakan (Paket)		0.00	6.00	0.00	0.00	(Kasemen Kota Serang, Kota Tangerang, BANTEN)	PENDAPATAN ASLI DAERAH (PAD)			Aparatur UPTD Pengujian dan Penerapan Mutu Hasil Perikanan	0.00		UPTD Pengujian dan Penerapan Mutu Hasil Perikanan	
	3.25.01.1.07.0006	Pengadaan Peralatan dan Mesin Lainnya	Jumlah Unit Peralatan dan Mesin Lainnya yang Disediakan (Unit)		4.00	6.00	5.00	150.000.000,00	(Kasemen Kota Serang, Kota Tangerang, BANTEN)	PENDAPATAN ASLI DAERAH (PAD)			Aparatur UPTD Pengujian dan Penerapan Mutu Hasil Perikanan	5.00	157.500.000,00	UPTD Pengujian dan Penerapan Mutu Hasil Perikanan	
	3.25.01.1.07.0007	Pengadaan Aset Tetap Lainnya	Jumlah Unit Aset Tetap Lainnya yang Disediakan (Unit)		1.00	6.00	5.00	150.000.000,00	(Kasemen Kota Serang, Kota Tangerang, BANTEN)	PENDAPATAN ASLI DAERAH (PAD)			Aparatur UPTD Pengujian dan Penerapan Mutu Hasil Perikanan	5.00	157.500.000,00	UPTD Pengujian dan Penerapan Mutu Hasil Perikanan	

NO	KODE	URUSAN/BIDANG URUSAN/PROGRAM/KEGIATAN/ SUB KEGIATAN	INDIKATOR PROGRAM/KEGIATAN/SUB KEGIATAN	Target Akhir Periode RPJMD	REALISASI CAPAIAN RKPD TAHUN 2022	PRAKIRAAN CAPAIAN TARGET RKPD TAHUN 2023	CAPAIAN KINERJA DAN KERANGKA PENDANAAN						PRAKIRAAN MAJU RENCANA TAHUN 2025			PERANGKAT DAERAH PENANGGUNG JAWAB
							TARGET 2024	PAGU INDIKATIF (Rp)	LOKASI	SUMBER DANA	NASIONAL	DAERAH	TARGET	PAGU INDIKATIF (Rp)	KELOMPOK SASARAN	
1	3.25.01.1.07.0009	Pengadaan Gedung Kantor atau Bangunan Lainnya	Jumlah Unit Gedung Kantor atau Bangunan Lainnya yang Disediakan (Unit)	5	1.00	6.00	8	0	10	11	12	13	15	16	17	UPTD Pengujian dan Penerapan Mutu Hasil Perikanan
	3.25.01.1.07.0010	Pengadaan Sarana dan Prasarana Gedung Kantor atau Bangunan Lainnya	Jumlah Unit Sarana dan Prasarana Gedung Kantor atau Bangunan Lainnya yang Disediakan (Unit)		0.00	0.00	1		(Kasemen Kota Serang, Kota Tangerang, BANTEN)	PENDAPATAN ASLI DAERAH (PAD)			1	210.000.000,00		UPTD Pengujian dan Penerapan Mutu Hasil Perikanan
	3.25.01.1.08	Penyediaan Jasa Penunjang Urusan Pemerintahan Daerah	Persentase Ketercapaian Kegiatan Jasa penunjang urusan pemerintahan daerah (%)				100.000							210.000.000,00		UPTD Pengujian dan Penerapan Mutu Hasil Perikanan
	3.25.01.1.08.0002	Penyediaan Jasa Komunikasi, Sumber Daya Air dan Listrik	Jumlah Laporan Penyediaan Jasa Komunikasi, Sumber Daya Air dan Listrik yang Disediakan (Laporan)		1.00	12.00	12.00	12.00	(Kasemen Kota Serang, Kota Tangerang, BANTEN)	PENDAPATAN ASLI DAERAH (PAD)			12.00	210.000.000,00		UPTD Pengujian dan Penerapan Mutu Hasil Perikanan
	3.25.01.1.08.0003	Penyediaan Jasa Peralatan dan Perlengkapan Kantor	Jumlah Laporan Penyediaan Jasa Peralatan dan Perlengkapan Kantor yang Disediakan (Laporan)		0.00	12.00	0.00	0.00	(Kasemen Kota Serang, Kota Tangerang, BANTEN)	PENDAPATAN ASLI DAERAH (PAD)			0.00			UPTD Pengujian dan Penerapan Mutu Hasil Perikanan
	3.25.01.1.08.0004	Penyediaan Jasa Pelayanan Umum Kantor	Jumlah Laporan Penyediaan Jasa Pelayanan Umum Kantor yang Disediakan (Laporan)		12.00	12.00	0.00	0.00	(Kasemen Kota Serang, Kota Tangerang, BANTEN)	PENDAPATAN ASLI DAERAH (PAD)			0.00			UPTD Pengujian dan Penerapan Mutu Hasil Perikanan
	3.25.01.1.09	Pemeliharaan Barang Milik Daerah Penunjang Urusan Pemerintahan Daerah	Persentase Ketercapaian Kegiatan Pemeliharaan Barang Milik Daerah Penunjang (%)				100.000							320.250.000,00		UPTD Pengujian dan Penerapan Mutu Hasil Perikanan
	3.25.01.1.09.0001	Penyediaan Jasa Pemeliharaan, Biaya Pemeliharaan dan Pajak, Kendaraan Perorangan Dinas atau Kendaraan Dinas Jabatan	Jumlah Kendaraan Perorangan Dinas atau Kendaraan Dinas Jabatan yang Dipelihara dan Dibayarkan Pajaknya (Unit)		3.00	6.00	2.00	2.00	(Kasemen Kota Serang, Kota Tangerang, BANTEN)	PENDAPATAN ASLI DAERAH (PAD)			2.00	42.598.500,00		UPTD Pengujian dan Penerapan Mutu Hasil Perikanan

NO	KODE	URUSAN/BIDANG URUSAN/PROGRAM/KEGIATAN/ SUB KEGIATAN	INDIKATOR PROGRAM/KEGIATAN/SUB KEGIATAN	Target Akhir Periode RPJMD	REALISASI CAPAIAN RKPD TAHUN 2022	PRAKIRAAN CAPAIAN TARGET RKPD TAHUN 2023	CAPAIAN KINERJA DAN KERANGKA PENDANAAN						KELompok Sasaran	PRAKIRAAN MAJU RENCANA TAHUN 2025		PERANGKAT DAERAH PENANGGUNG JAWAB	
							TARGET 2024	PAGU INDIKATIF (Rp)	LOKASI	SUMBER DANA	NASIONAL	DAERAH		TARGET	PAGU INDIKATIF (Rp)		
1	3.25.01.1.09.0002	Penyediaan Jasa Pemeliharaan, Biaya Pemeliharaan, Pajak dan Perizinan Kendaraan Dinas Operasional atau Lapangan	Jumlah Kendaraan Dinas Operasional atau Lapangan yang Dipelihara dan Dibayarkan Pajak dan Periznannya (Unit)	5	3.00	6.00	8	69.820.000,00	10	11	12	13	14	15	16	17	UPTD Pengujian dan Penerapan Mutu Hasil Perikanan
	3.25.01.1.09.0005	Pemeliharaan Mebel	Jumlah Mebel yang Dipelihara (Unit)		0.00	6.00	0.00	44.610.000,00	(Kasemen Kota Serang, Kota Tangerang, BANTEN)	PENDAPATAN ASLI DAERAH (PAD)			Aparatur UPTD Pengujian dan Penerapan Mutu Hasil Perikanan	2.00	73.311.000,00	UPTD Pengujian dan Penerapan Mutu Hasil Perikanan	
	3.25.01.1.09.0006	Pemeliharaan Peralatan dan Mesin Lainnya	Jumlah Peralatan dan Mesin Lainnya yang Dipelihara (Unit)		4.00	6.00	2.00		(Kasemen Kota Serang, Kota Tangerang, BANTEN)	PENDAPATAN ASLI DAERAH (PAD)			Aparatur UPTD Pengujian dan Penerapan Mutu Hasil Perikanan	2.00	46.840.500,00	UPTD Pengujian dan Penerapan Mutu Hasil Perikanan	
	3.25.01.1.09.0007	Pemeliharaan Aset Tetap Lainnya	Jumlah Aset Tetap Lainnya yang Dipelihara (Unit)		0.00	6.00	0.00	150.000.000,00	(Kasemen Kota Serang, Kota Tangerang, BANTEN)	PENDAPATAN ASLI DAERAH (PAD)			Aparatur UPTD Pengujian dan Penerapan Mutu Hasil Perikanan	0.00	-	UPTD Pengujian dan Penerapan Mutu Hasil Perikanan	
	3.25.01.1.09.0009	Pemeliharaan/Rehabilitasi Gedung Kantor dan Bangunan Lainnya	Jumlah Gedung Kantor dan Bangunan Lainnya yang Dipelihara/Direhabilitasi (Unit)		0.00	6.00	2.00		(Kasemen Kota Serang, Kota Tangerang, BANTEN)	PENDAPATAN ASLI DAERAH (PAD)			Aparatur UPTD Pengujian dan Penerapan Mutu Hasil Perikanan	2.00	157.500.000,00	UPTD Pengujian dan Penerapan Mutu Hasil Perikanan	
14.	3.25.06	PROGRAM PENGOLAHAN DAN PEMASARAN HASIL PERIKANAN	Jumlah sertifikat usaha pemasaran dan pengolahan perikanan (Sertifikat) Jumlah hasil uji mutu perikanan (Sampel)				165.000 275.000	480.000.000,00					Meningkatkan Pemerataan Pembangunan dan Kualitas Pertumbuhan Ekonomi		504.000.000,00	UPTD Pengujian dan Penerapan Mutu Hasil Perikanan	
	3.25.06.1.02	Pembinaan Mutu dan Keamanan Hasil Perikanan bagi Usaha Pengolahan dan Pemasaran Skala Menengah dan Besar	Ketercapaian Jumlah Unit Usaha Kegiatan Pembinaan Standar Usaha dan Keamanan Jaminan Mutu Pangan (Unit Usaha)				100.000	300.000.000,00					Meningkatkan Pemerataan Pembangunan dan Kualitas Pertumbuhan Ekonomi		315.000.000,00	UPTD Pengujian dan Penerapan Mutu Hasil Perikanan	

NO	KODE	URUSAN/BIDANG URUSAN/PROGRAM/KEGIATAN/ SUB KEGIATAN	INDIKATOR PROGRAM/KEGIATAN/SUB KEGIATAN	Target Akhir Periode RPJMD	REALISASI CAPAIAN RKPD TAHUN 2022	PRAKIRAAN CAPAIAN TARGET RKPD TAHUN 2023	CAPAIAN KINERJA DAN KERANGKA PENDANAAN						PRAKIRAAN MAJU RENCANA TAHUN 2025		PERANGKAT DAERAH PENANGGUNG JAWAB		
							TARGET 2024	PAGU INDIKATIF (Rp)	LOKASI	SUMBER DANA	NASIONAL	DAERAH	TARGET	PAGU INDIKATIF (Rp)			
1	3.25.06.1.02.0001	Pelaksanaan Bimbingan dan Penerapan PERSYARATAN atau Standar Pada Usaha Pengolahan dan Pemasaran Skala Menengah dan Besar	Jumlah Unit Usaha Pengolahan dan Pemasaran Hasil Perikanan yang Mendapatkan Pembinaan Terhadap Penerapan PERSYARATAN Perizinan Berusaha pada Usaha Pengolahan dan Pemasaran Hasil Perikanan Sesuai Skala Usaha dan Risiko (Unit Usaha)	5	1.00	50.00	0.00	9	10	11	12	13	14	15	16	17	UPTD Pengujian dan Penerapan Mutu Hasil Perikanan
	3.25.06.1.02.0002	Pelaksanaan Bimbingan, Fasilitas, Pemantauan, dan Evaluasi Terhadap Mutu dan Keamanan Hasil Perikanan dalam rangka Menghasilkan Produk yang Aman untuk Dikonsumsi atau Digunakan, dan Berdaya Saing	Jumlah Unit Usaha yang Diberikan Pembinaan, Fasilitas, Pemantauan, dan Evaluasi Terhadap Mutu dan Keamanan Hasil Perikanan, dan Daya Saing serta Pemberdayaan Usaha dalam Rangka Menghasilkan Produk yang Aman dan Bermutu untuk Dikonsumsi atau Digunakan, dan Berdaya Saing (Unit Usaha)		2.00	50.00	50.00	300.000.000,00	(8 Kabupaten/Kota, BANTEN)	PENDAPATAN ASLI DAERAH (PAD)	Memperkuat Ketahanan Ekonomi untuk Pertumbuhan yang Berkualitas dan Berkeadilan		Masyarakat dan Kelompok Usaha Hasil Perikanan	0.00			UPTD Pengujian dan Penerapan Mutu Hasil Perikanan
	3.25.06.1.03	Penyediaan dan Penyuluran Bahan Baku Industri Pengolahan Ikan Lintas Daerah Kabupaten/Kota dalam 1 (Satu) Daerah Provinsi	Persentase Ketercapaian Kegiatan Penyediaan dan Penyuluran Bahan Baku Industri Pengolahan Ikan Lintas Daerah Kabupaten/Kota dalam 1 (Satu) Daerah Provinsi (%)				100.000	180.000.000,00			Meningkatkan Pemerataan Pembangunan dan Kualitas Pertumbuhan Ekonomi		Masyarakat dan Kelompok Usaha Hasil Perikanan	50.00	189.000.000,00		UPTD Pengujian dan Penerapan Mutu Hasil Perikanan
	3.25.06.1.03.0002	Pemberian Insentif dan Fasilitas bagi Pelaku Usaha Perikanan Lintas Daerah Kabupaten/Kota dalam 1 (Satu) Daerah Provinsi	Jumlah Unit Usaha Perikanan Lintas Daerah Kabupaten/Kota dalam 1 (Satu) Daerah Provinsi yang Diberikan Insentif dan Fasilitas (Unit Usaha)		0.00	25.00	0.00		(8 Kabupaten/Kota, BANTEN)	PENDAPATAN ASLI DAERAH (PAD)	Memperkuat Ketahanan Ekonomi untuk Pertumbuhan yang Berkualitas dan Berkeadilan		Masyarakat dan Kelompok Usaha Hasil Perikanan	0.00			UPTD Pengujian dan Penerapan Mutu Hasil Perikanan
	3.25.06.1.03.0003	Pengembangan Sistem Informasi Manajemen Logistik Ikan Lintas Daerah Kabupaten/Kota dalam 1 (Satu) Daerah Provinsi	Jumlah Data dan Informasi yang Diintegrasikan ke dalam Sistem Informasi Manajemen Logistik Ikan dan Terkoneksi dan Hulu Sampai Hilir (Dokumen)		2.00	1.00	1.00	180.000.000,00	(8 Kabupaten/Kota, BANTEN)	PENDAPATAN ASLI DAERAH (PAD)	Memperkuat Ketahanan Ekonomi untuk Pertumbuhan yang Berkualitas dan Berkeadilan		Masyarakat dan Kelompok Usaha Hasil Perikanan	1.00	189.000.000,00		UPTD Pengujian dan Penerapan Mutu Hasil Perikanan

NO	KODE	URUSAN/BIDANG URUSAN/PROGRAM/KEGIATAN/ SUB KEGIATAN	INDIKATOR PROGRAM/KEGIATAN/SUB KEGIATAN	Target Akhir Periode RPJMD	REALISASI CAPAIAN RKPD TAHUN 2022	PRAKIRAAN CAPAIAN TARGET RKPD TAHUN 2023	CAPAIAN KINERJA DAN KERANGKA PENDANAAN						PRAKIRAAN MAJU RENCANA TAHUN 2025			PERANGKAT DAERAH PENANGGUNG JAWAB
							TARGET 2024	PAGU INDIKATIF (Rp)	LOKASI	SUMBER DANA	NASIONAL	DAERAH	KELOMPOK SASARAN	TARGET	PAGU INDIKATIF (Rp)	
1	2	3	4	5	6	7	8	9	10	11	12	13	14	15	16	17
15.	3.25.01	PROGRAM PENUNJANG URUSAN PEMERINTAHAN DAERAH PROVINSI	Persentase Ketercapaian dari Seluruh Kegiatan pada Program Penunjang Urusan Pemerintahan Daerah Provinsi (%)			100.000	1.707.000.000,00								1.792.350.000,00	UPTD Produksi Perikanan Budidaya Air Payau dan Laut
	3.25.01.1.06	Administrasi Umum Perangkat Daerah	Persentase Ketercapaian Kegiatan Administrasi Umum perangkat daerah (%)			100.000	1.400.000.000,00								147.000.000,00	UPTD Produksi Perikanan Budidaya Air Payau dan Laut
	3.25.01.1.06.0001	Penyediaan Komponen Instalasi Listrik/Penerangan Bangunan Kantor	Jumlah Paket Komponen Instalasi Listrik/Penerangan Bangunan Kantor yang Disediakan (Paket)		2.00	6.00	20.000.000,00		(Curugbarang, Cigorondong Kab. Pandejlang, KAB. PANDEGLANG)	PENDAPATAN ASLI DAERAH (PAD)				2.00	21.000.000,00	UPTD Produksi Perikanan Budidaya Air Payau dan Laut
	3.25.01.1.06.0002	Penyediaan Peralatan dan Perlengkapan Kantor	Jumlah Paket Peralatan dan Perlengkapan Kantor yang Disediakan (Paket)		4.00	6.00	20.000.000,00		(Curugbarang, Cigorondong Kab. Pandejlang, KAB. PANDEGLANG)	PENDAPATAN ASLI DAERAH (PAD)				2.00	21.000.000,00	UPTD Produksi Perikanan Budidaya Air Payau dan Laut
	3.25.01.1.06.0003	Penyediaan Peralatan Rumah Tangga	Jumlah Paket Peralatan Rumah Tangga yang Disediakan (Paket)		3.00	6.00	20.000.000,00		(Curugbarang, Cigorondong Kab. Pandejlang, KAB. PANDEGLANG)	PENDAPATAN ASLI DAERAH (PAD)				2.00	21.000.000,00	UPTD Produksi Perikanan Budidaya Air Payau dan Laut
	3.25.01.1.06.0004	Penyediaan Bahan Logistik Kantor	Jumlah Paket Bahan Logistik Kantor yang Disediakan (Paket)		1.00	6.00	60.000.000,00		(Curugbarang, Cigorondong Kab. Pandejlang, KAB. PANDEGLANG)	PENDAPATAN ASLI DAERAH (PAD)				2.00	63.000.000,00	UPTD Produksi Perikanan Budidaya Air Payau dan Laut
	3.25.01.1.06.0005	Penyediaan Barang Cetak dan Penggandaan	Jumlah Paket Barang Cetak dan Penggandaan yang Disediakan (Paket)		3.00	6.00			(Curugbarang, Cigorondong Kab. Pandejlang, KAB. PANDEGLANG)	PENDAPATAN ASLI DAERAH (PAD)				0.00		UPTD Produksi Perikanan Budidaya Air Payau dan Laut
	3.25.01.1.06.0009	Penyelenggaraan Rapat Koordinasi dan Konsultasi SKPD	Jumlah Laporan Penyelenggaraan Rapat Koordinasi dan Konsultasi SKPD (Laporan)		1.00	6.00	20.000.000,00		(Curugbarang, Cigorondong Kab. Pandejlang, KAB. PANDEGLANG)	PENDAPATAN ASLI DAERAH (PAD)				2.00	21.000.000,00	UPTD Produksi Perikanan Budidaya Air Payau dan Laut
	3.25.01.1.06.0010	Penatausahaan Asip Dinamis pada SKPD														UPTD Produksi Perikanan Budidaya Air Payau dan Laut

NO	KODE	URUSAN/BIDANG URUSAN/PROGRAM/KEGIATAN/ SUB KEGIATAN	INDIKATOR PROGRAM/KEGIATAN/SUB KEGIATAN	Target Akhir Periode RPJMD	REALISASI CAPAIAN RKPD TAHUN 2022	PRAKIRAAN CAPAIAN TARGET RKPD TAHUN 2023	CAPAIAN KINERJA DAN KERANGKA PENDANAAN						PRAKIRAAN MAJU RENCANA TAHUN 2025			PERANGKAT DAERAH PENANGGUNG JAWAB
							TARGET 2024	PAGU INDIKATIF (Rp)	LOKASI	SUMBER DANA	NASIONAL	DAERAH	KELOMPOK SASARAN	TARGET	PAGU INDIKATIF (Rp)	
1	2	3	4	5	6	7	8	9	10	11	12	13	14	15	16	17
	3.25.01.1.06.0011	Dukungan Pelaksanaan Sistem Pemerintahan Berbasis Elektronik pada SKPD	Jumlah Dokumen Penatausahaan Arsip Dinamis pada SKPD (Dokumen)	0.00	0.00	1.00	0.00		(Curugbarang, Cigorondong Kab. Pandeglang, KAB. PANDEGLANG)	PENDAPATAN ASLI DAERAH (PAD)			Aparatur UPTD Produksi Perikanan Budidaya Air Payau dan Laut	0.00		UPTD Produksi Perikanan Budidaya Air Payau dan Laut
	3.25.01.1.06.0011	Dukungan Pelaksanaan Sistem Pemerintahan Berbasis Elektronik pada SKPD	Jumlah Dokumen Dukungan Pelaksanaan Sistem Pemerintahan Berbasis Elektronik pada SKPD (Dokumen)	0.00	0.00	1.00	0.00		(Curugbarang, Cigorondong Kab. Pandeglang, KAB. PANDEGLANG)	PENDAPATAN ASLI DAERAH (PAD)			Aparatur UPTD Produksi Perikanan Budidaya Air Payau dan Laut	0.00		UPTD Produksi Perikanan Budidaya Air Payau dan Laut
	3.25.01.1.07	Pengadaan Barang Milik Daerah Penunjang Urusan Pemerintah Daerah	Persentase Ketercapaian Kegiatan Pengadaan Barang Milik Daerah Penunjang (%)				100.000	300.000.000,00							315.000.000,00	UPTD Produksi Perikanan Budidaya Air Payau dan Laut
	3.25.01.1.07.0002	Pengadaan Kendaraan Dinas Operasional atau Lapangan	Jumlah Unit Kendaraan Dinas Operasional atau Lapangan yang Disediakan (Unit)		0.00	2.00	0.00		(Curugbarang, Cigorondong Kab. Pandeglang, KAB. PANDEGLANG)	PENDAPATAN ASLI DAERAH (PAD)			Aparatur UPTD Produksi Perikanan Budidaya Air Payau dan Laut	0.00		UPTD Produksi Perikanan Budidaya Air Payau dan Laut
	3.25.01.1.07.0005	Pengadaan Mebel	Jumlah Paket Mebel yang Disediakan (Paket)		0.00	6.00	0.00		(Curugbarang, Cigorondong Kab. Pandeglang, KAB. PANDEGLANG)	PENDAPATAN ASLI DAERAH (PAD)			Aparatur UPTD Produksi Perikanan Budidaya Air Payau dan Laut	0.00		UPTD Produksi Perikanan Budidaya Air Payau dan Laut
	3.25.01.1.07.0006	Pengadaan Peralatan dan Mesin Lainnya	Jumlah Unit Peralatan dan Mesin Lainnya yang Disediakan (Unit)		7.00	6.00	0.00		(Curugbarang, Cigorondong Kab. Pandeglang, KAB. PANDEGLANG)	PENDAPATAN ASLI DAERAH (PAD)			Aparatur UPTD Produksi Perikanan Budidaya Air Payau dan Laut	0.00		UPTD Produksi Perikanan Budidaya Air Payau dan Laut
	3.25.01.1.07.0007	Pengadaan Aset Tetap Lainnya	Jumlah Unit Aset Tetap Lainnya yang Disediakan (Unit)		0.00	6.00	2.00	150.000.000,00	(Curugbarang, Cigorondong Kab. Pandeglang, KAB. PANDEGLANG)	PENDAPATAN ASLI DAERAH (PAD)			Aparatur UPTD Produksi Perikanan Budidaya Air Payau dan Laut	2.00	157.500.000,00	UPTD Produksi Perikanan Budidaya Air Payau dan Laut
	3.25.01.1.07.0009	Pengadaan Gedung Kantor atau Bangunan Lainnya	Jumlah Unit Gedung Kantor atau Bangunan Lainnya yang Disediakan (Unit)		4.00	6.00	0.00		(Curugbarang, Cigorondong Kab. Pandeglang, KAB. PANDEGLANG)	PENDAPATAN ASLI DAERAH (PAD)			Aparatur UPTD Produksi Perikanan Budidaya Air Payau dan Laut	0.00		UPTD Produksi Perikanan Budidaya Air Payau dan Laut
	3.25.01.1.07.0010	Pengadaan Sarana dan Prasarana Gedung Kantor atau Bangunan Lainnya	Jumlah Unit Gedung Kantor atau Bangunan Lainnya yang Disediakan (Unit)					150.000.000,00	(Curugbarang, Cigorondong Kab. Pandeglang, KAB. PANDEGLANG)	PENDAPATAN ASLI DAERAH (PAD)			Aparatur UPTD Produksi Perikanan Budidaya Air Payau dan Laut		157.500.000,00	UPTD Produksi Perikanan Budidaya Air Payau dan Laut

NO	KODE	URUSAN/BIDANG URUSAN/PROGRAM/KEGIATAN/ SUB KEGIATAN	INDIKATOR PROGRAM/KEGIATAN/SUB KEGIATAN	Target Akhir Periode RPJMD	REALISASI CAPAIAN RKPD TAHUN 2022	PRAKIRAAN CAPAIAN TARGET RKPD TAHUN 2023	CAPAIAN KINERJA DAN KERANGKA PENDANAAN						KELOMPOK SASARAN	PRAKIRAAN MAJU RENCANA TAHUN 2025		PERANGKAT DAERAH PENANGGUNG JAWAB
							TARGET 2024	PAGU INDIKATIF (Rp)	LOKASI	SUMBER DANA	NASIONAL	DAERAH		TARGET	PAGU INDIKATIF (Rp)	
1	2	3	4	5	6	7	8	9	10	11	12	13	14	15	16	17
			Jumlah Unit Sarana dan Prasarana Gedung Kantor atau Bangunan Lainnya yang Disediakan (Unit)	0.00	0.00	1.00	1.00	1.080.000.000,00	((Curugbarang, Cigorondong Kab. Pandeglang, KAB. PANDEGLANG), KAB. PANDEGLANG)	PENDAPATAN ASLI DAERAH (PAD)			Aparatur UPTD Produksi Perikanan Budidaya Air Payau dan Laut	1.00		
	3.25.01.1.08	Penyediaan Jasa Penunjang Urusan Pemerintahan Daerah	Persentase Ketercapaian Kegiatan jasa penunjang urusan pemerintahan (%)				100.000	1.080.000.000,00							1.134.000.000,00	UPTD Produksi Perikanan Budidaya Air Payau dan Laut
	3.25.01.1.08.0002	Penyediaan Jasa Komunikasi, Sumber Daya Air dan Listrik	Jumlah Laporan Penyediaan Jasa Komunikasi, Sumber Daya Air dan Listrik yang Disediakan (Laporan)		1.00	12.00	12.00	400.000.000,00	(Curugbarang, Cigorondong Kab. Pandeglang, KAB. PANDEGLANG)	PENDAPATAN ASLI DAERAH (PAD)			Aparatur UPTD Produksi Perikanan Budidaya Air Payau dan Laut	12.00	420.000.000,00	UPTD Produksi Perikanan Budidaya Air Payau dan Laut
	3.25.01.1.08.0003	Penyediaan Jasa Perawatan dan Perengkapan Kantor	Jumlah Laporan Penyediaan Jasa Perawatan dan Perengkapan Kantor yang Disediakan (Laporan)		0.00	12.00	0.00		(Curugbarang, Cigorondong Kab. Pandeglang, KAB. PANDEGLANG)	PENDAPATAN ASLI DAERAH (PAD)			Aparatur UPTD Produksi Perikanan Budidaya Air Payau dan Laut	0.00		UPTD Produksi Perikanan Budidaya Air Payau dan Laut
	3.25.01.1.08.0004	Penyediaan Jasa Pelayanan Umum Kantor	Jumlah Laporan Penyediaan Jasa Pelayanan Umum Kantor yang Disediakan (Laporan)		0.00	12.00	12.00	680.000.000,00	(Curugbarang, Cigorondong Kab. Pandeglang, KAB. PANDEGLANG)	PENDAPATAN ASLI DAERAH (PAD)			Aparatur UPTD Produksi Perikanan Budidaya Air Payau dan Laut	12.00	714.000.000,00	UPTD Produksi Perikanan Budidaya Air Payau dan Laut
	3.25.01.1.09	Pemeliharaan Barang Milik Daerah Penunjang Urusan Pemerintahan Daerah	Persentase Ketercapaian Kegiatan Pemeliharaan Barang Milik Daerah Penunjang (%)				100.000	187.000.000,00							196.350.000,00	UPTD Produksi Perikanan Budidaya Air Payau dan Laut
	3.25.01.1.09.0001	Penyediaan Jasa Pemeliharaan, Biaya Pemeliharaan dan Pajak Kendaraan Perorangan Dinas atau Kendaraan Dinas Jabatan	Jumlah Kendaraan Perorangan Dinas atau Kendaraan Dinas, Jabatan yang Dipelihara dan Dibayarkan Pajaknya (Unit)		1.00	6.00	2.00	111.000.000,00	(Curugbarang, Cigorondong Kab. Pandeglang, KAB. PANDEGLANG)	PENDAPATAN ASLI DAERAH (PAD)			Aparatur UPTD Produksi Perikanan Budidaya Air Payau dan Laut	2.00	116.550.000,00	UPTD Produksi Perikanan Budidaya Air Payau dan Laut
	3.25.01.1.09.0002	Penyediaan Jasa Pemeliharaan, Biaya Pemeliharaan, Pajak dan Perizinan Kendaraan Dinas Operasional atau Lapangan	Jumlah Kendaraan Dinas Operasional atau Lapangan yang Dipelihara dan Dibayarkan Pajak dan Periznannya (Unit)		6.00	6.00	0.00		(Curugbarang, Cigorondong Kab. Pandeglang, KAB. PANDEGLANG)	PENDAPATAN ASLI DAERAH (PAD)			Aparatur UPTD Produksi Perikanan Budidaya Air Payau dan Laut	0.00		UPTD Produksi Perikanan Budidaya Air Payau dan Laut
	3.25.01.1.09.0005	Pemeliharaan Mebel														UPTD Produksi Perikanan Budidaya Air Payau dan Laut

NO	KODE	URUSAN/BIDANG URUSAN/PROGRAM/KEGIATAN/ SUB KEGIATAN	INDIKATOR PROGRAM/KEGIATAN/SUB KEGIATAN	Target Akhir Periode RPJMD	REALISASI CAPAIAN RKPD TAHUN 2022	PRAKIRAAN CAPAIAN TARGET RKPD TAHUN 2023	CAPAIAN KINERJA DAN KERANGKA PENDANAAN				KELOMPOK SASARAN		PRAKIRAAN MAJU RENCANA TAHUN 2025		PERANGKAT DAERAH PENANGGUNG JAWAB	
							TARGET 2024	PAGU INDIKATIF (Rp)	LOKASI	SUMBER DANA	NASIONAL	DAERAH	TARGET	PAGU INDIKATIF (Rp)		
1	2			5	6	7	8	9	10	11	12	13	14	15	16	17
	3.25.01.1.09.0006	Pemeliharaan Peralatan dan Mesin Lainnya	Jumlah Mebel yang Dipelihara (Unit)		0.00	6.00	0.00	76.000.000,00	(Curugbarang, Cigorondong Kab. PandeGLANG, KAB. PANDEGLANG)	PENDAPATAN ASLI DAERAH (PAD)			Aparatur UPTD Produksi Perikanan Budidaya Air Payau dan Laut	0.00		UPTD Produksi Perikanan Budidaya Air Payau dan Laut
	3.25.01.1.09.0007	Pemeliharaan Aset Tetap Lainnya	Jumlah Peralatan dan Mesin Lainnya yang Dipelihara (Unit)		11.00	6.00	2.00		(Curugbarang, Cigorondong Kab. PandeGLANG, KAB. PANDEGLANG)	PENDAPATAN ASLI DAERAH (PAD)			Aparatur UPTD Produksi Perikanan Budidaya Air Payau dan Laut	2.00		UPTD Produksi Perikanan Budidaya Air Payau dan Laut
	3.25.01.1.09.0009	Pemeliharaan/Rehabilitasi Gedung Kantor dan Bangunan Lainnya	Jumlah Aset Tetap Lainnya yang Dipelihara (Unit)		0.00	6.00	0.00		(Curugbarang, Cigorondong Kab. PandeGLANG, KAB. PANDEGLANG)	PENDAPATAN ASLI DAERAH (PAD)			Aparatur UPTD Produksi Perikanan Budidaya Air Payau dan Laut	0.00		UPTD Produksi Perikanan Budidaya Air Payau dan Laut
			Jumlah Gedung Kantor dan Bangunan Lainnya yang Dipelihara/Direhabilitasi (Unit)		0.00	6.00	0.00		(Curugbarang, Cigorondong Kab. PandeGLANG, KAB. PANDEGLANG)	PENDAPATAN ASLI DAERAH (PAD)			Aparatur UPTD Produksi Perikanan Budidaya Air Payau dan Laut	0.00		UPTD Produksi Perikanan Budidaya Air Payau dan Laut
16.	3.25.04	PROGRAM PENGELOLAAN PERIKANAN BUDIDAYA	Produksi Perikanan Budidaya (Ton) Jumlah pelaku usaha perikanan budidaya yang terlayani (Unit)				116266.00 0 80.000	20.029.000.000,00				Meningkatkan Pemerataan Pembangunan dan Kualitas Pertumbuhan Ekonomi		21.030.450.000,00		UPTD Produksi Perikanan Budidaya Air Payau dan Laut
	3.25.04.1.05	Pengelolaan Pembudidayaan Ikan di Laut	Persentase Ketercapaian Kegiatan Pengelolaan Pembudidayaan Ikan di Laut (%)		0.00		100.000	17.407.810.000,00				Meningkatkan Pemerataan Pembangunan dan Kualitas Pertumbuhan Ekonomi		18.278.200.500,00		UPTD Produksi Perikanan Budidaya Air Payau dan Laut
	3.25.04.1.05.0001	Penyediaan Data dan Informasi Pembudidayaan Ikan di Laut dan Lintas Daerah Kabupaten/Kota	Jumlah Data dan Informasi Pembudidayaan Ikan di Laut dan Lintas Daerah Kabupaten/Kota (Dokumen)		0.00	1.00	0.00		(PBAPL Cigorondong, KAB. PANDEGLANG)	PENDAPATAN ASLI DAERAH (PAD)			Masyarakat dan Kelompok Usaha Perikanan Bidang Pembudidayaan Ikan	0.00		UPTD Produksi Perikanan Budidaya Air Payau dan Laut
	3.25.04.1.05.0002	Penyediaan Prasarana Pembudidayaan Ikan di Laut					16.757.810.000,00				Memperkuat Ketahanan Ekonomi untuk Pertumbuhan yang Berkualitas dan Berkeadilan			17.595.700.500,00		UPTD Produksi Perikanan Budidaya Air Payau dan Laut

NO	KODE	URUSAN/BIDANG URUSAN/PROGRAM/KEGIATAN/ SUB KEGIATAN	INDIKATOR PROGRAM/KEGIATAN/SUB KEGIATAN	Target Akhir Periode RPJMD	REALISASI CAPAIAN RKPD TAHUN 2022	PRAKIRAAN CAPAIAN TARGET RKPD TAHUN 2023	CAPAIAN KINERJA DAN KERANGKA PENDANAAN						KELompok Sasaran	PRAKIRAAN MAJU RENCANA TAHUN 2025		PERANGKAT DAERAH PENANGGUNG JAWAB
							TARGET 2024	PAGU INDIKATIF (Rp)	LOKASI	SUMBER DANA	NASIONAL	PRIORITAS DAERAH		TARGET	PAGU INDIKATIF (Rp)	
1	2	3	4	5	6	7	8	9	10	11	12	13	14	15	16	17
3.25.04.1.05.0004		Penjaminan Ketersediaan Sarana Pembudidayaan Ikan di Laut	Jumlah Prasarana Pembudidayaan Ikan di Laut (Unit)		17.00	1.00	1.00	650.000.000,00	(PPBAPL Cigorondong, KAB. PANDEGLANG)	PENDAPATAN ASLI DAERAH (PAD)	Memperkuat Ketahanan Ekonomi untuk Pertumbuhan yang Berkualitas dan Berkeadilan		Masyarakat dan Kelompok Usaha Perikanan Bidang Pembudidayaan Ikan	1.00	682.500.000,00	UPTD Produksi Perikanan Budidaya Air Payau dan Laut
3.25.04.1.05.0006		Pengelolaan Kesehatan Ikan dan Lingkungan Budidaya di Laut dan Lintas Daerah Kabupaten/Kota	Jumlah Sarana Pembudidayaan Ikan di Laut (Unit)		0.00	1.00	1.00		(PPBAPL Cigorondong, KAB. PANDEGLANG)	PENDAPATAN ASLI DAERAH (PAD)			Masyarakat dan Kelompok Usaha Perikanan Bidang Pembudidayaan Ikan	1.00		UPTD Produksi Perikanan Budidaya Air Payau dan Laut
3.25.04.1.05.0007		Pembinaan dan Pemantauan Pembudidayaan Ikan di Laut dan di Kawasan Konservasi yang Dikelola oleh Pemerintah Daerah Provinsi	Jumlah Hasil Ikan dan Lingkungan yang Teruji Sehat (Dokumen)		0.00	2.00	0.00		(PPBAPL Cigorondong, KAB. PANDEGLANG)	PENDAPATAN ASLI DAERAH (PAD)			Masyarakat dan Kelompok Usaha Perikanan Bidang Pembudidayaan Ikan	0.00		UPTD Produksi Perikanan Budidaya Air Payau dan Laut
3.25.04.1.06		Pengelolaan Pembudidayaan Ikan di Perairan Darat	Ketercapaian Jumlah Unit Pengelolaan Pembudidayaan Ikan di Kegiatan Perairan Darat Lebih Efisien apabila Dilakukan oleh Daerah Provinsi (Unit)		1.00	150.00	0.00	2.621.190.000,00	(PPBAPL Cigorondong, KAB. PANDEGLANG)	PENDAPATAN ASLI DAERAH (PAD)		Meningkatkan Pemerataan Pembangunan dan Kualitas Perubahan Ekonomi	Masyarakat dan Kelompok Usaha Perikanan Bidang Pembudidayaan Ikan	0.00	2.752.249.500,00	UPTD Produksi Perikanan Budidaya Air Payau dan Laut
3.25.04.1.06.0001		Penyediaan Prasarana Pembudidayaan Ikan di Air Payau dan Air Tawar yang Penggunaan Sumber Dayanya Lebih Efisien apabila Dilakukan oleh Daerah Provinsi dan/atau Manfaat atau Dampak Negatifnya Lintas Daerah Kabupaten/Kota	Jumlah Prasarana Pembudidayaan Ikan di Air Payau dan Air Tawar yang Penggunaan Sumber Dayanya Lebih Efisien apabila Dilakukan oleh Daerah Provinsi dan/atau Manfaat atau Dampak Negatifnya Lintas Daerah Kabupaten/Kota (Unit)		0.00	1.00	1.00	1.321.190.000,00	(PPBAPL Curing Barang, KAB. PANDEGLANG)	PENDAPATAN ASLI DAERAH (PAD)	Memperkuat Ketahanan Ekonomi untuk Pertumbuhan yang Berkualitas dan Berkeadilan		Masyarakat dan Kelompok Usaha Perikanan Bidang Pembudidayaan Ikan	1.00	1.387.249.500,00	UPTD Produksi Perikanan Budidaya Air Payau dan Laut

NO	KODE	URUSAN/BIDANG URUSAN/PROGRAM/KEGIATAN/ SUB KEGIATAN	INDIKATOR PROGRAM/KEGIATAN/SUB KEGIATAN	Target Akhir Periode RPJMD	REALISASI RKPD TAHUN 2022	PRAKIRAAN CAPAIAN TARGET RKPD TAHUN 2023	CAPAIAN KINERJA DAN KERANGKA PENDANAAN				KELOMPOK SASARAN	PRAKIRAAN MAJU RENCANA TAHUN 2025		PERANGKAT DAERAH PENANGGUNG JAWAB
							TARGET 2024	PAGU INDIKATIF (Rp)	LOKASI	SUMBER DANA		PRIORITAS NASIONAL	DAERAH	
1	3.25.04.1.06.0002	Penyediaan Sarana Pembudidayaan Ikan di Air Payau dan Air Tawar yang Penggunaan Sumber Dayanya Lebih Efisien apabila Dilakukan oleh Daerah Provinsi dan/atau Manfaat atau Dampak Negatifnya Lintas Daerah Kabupaten/Kota	Jumlah Sarana Pembudidayaan Ikan di Air Payau dan Air Tawar yang Penggunaan Sumber Dayanya Lebih Efisien apabila Dilakukan oleh Daerah Provinsi dan/atau Manfaat atau Dampak Negatifnya Lintas Daerah Kabupaten/Kota (Unit)	5	0.00	1.00	8	1.300.000.000,00	(PBAPL Curug Barang, KAB. PANDEGLANG)	11	Memperkuat Ketahanan Ekonomi untuk Pertumbuhan yang Berkualitas dan Berkeadilan	15	1.365.000.000,00	UPTD Produksi Perikanan Budidaya Air Payau dan Laut
17.	3.25.01	PROGRAM PENUNJANG URUSAN PEMERINTAHAN DAERAH PROVINSI	Persentase Ketercapaian dari Seluruh Kegiatan pada Program Penunjang Urusan Pemerintahan Daerah Provinsi (%)				100.000	1.022.510.000,00					1.073.635.500,00	UPTD Pelembagaan Perikanan Pantai Labuan
	3.25.01.1.06	Administrasi Umum Perangkat Daerah	Persentase Ketercapaian Kegiatan Administrasi Umum perangkat daerah (%)				100.000	200.000.000,00					210.000.000,00	UPTD Pelembagaan Perikanan Pantai Labuan
	3.25.01.1.06.0001	Penyediaan Komponen Instalasi Listrik/Penerangan Bangunan Kantor	Jumlah Paket Komponen Instalasi Listrik/Penerangan Bangunan Kantor yang Disediakan (Paket)		1.00	6.00	1.00	40.000.000,00	(Teluk, Labuan, Kab. PANDEGLANG)	PENDAPATAN ASLI DAERAH (PAD)		1.00	42.000.000,00	UPTD Pelembagaan Perikanan Pantai Labuan
	3.25.01.1.06.0002	Penyediaan Peralatan dan Perlengkapan Kantor	Jumlah Paket Peralatan dan Perlengkapan Kantor yang Disediakan (Paket)		4.00	6.00	1.00	40.000.000,00	(Teluk, Labuan, Kab. PANDEGLANG)	PENDAPATAN ASLI DAERAH (PAD)		1.00	42.000.000,00	UPTD Pelembagaan Perikanan Pantai Labuan
	3.25.01.1.06.0003	Penyediaan Peralatan Rumah Tangga	Jumlah Paket Peralatan Rumah Tangga yang Disediakan (Paket)		1.00	6.00	1.00	40.000.000,00	(Teluk, Labuan, Kab. PANDEGLANG)	PENDAPATAN ASLI DAERAH (PAD)		1.00	42.000.000,00	UPTD Pelembagaan Perikanan Pantai Labuan
	3.25.01.1.06.0004	Penyediaan Bahan Logistik Kantor	Jumlah Paket Bahan Logistik Kantor yang Disediakan (Paket)		1.00	6.00	1.00	40.000.000,00	(Teluk, Labuan, Kab. PANDEGLANG)	PENDAPATAN ASLI DAERAH (PAD)		1.00	42.000.000,00	UPTD Pelembagaan Perikanan Pantai Labuan
	3.25.01.1.06.0005	Penyediaan Barang Cetak dan Penggandaan	Jumlah Paket Bahan Logistik Kantor yang Disediakan (Paket)		1.00	6.00	1.00	-	(Teluk, Labuan, Kab. PANDEGLANG)	PENDAPATAN ASLI DAERAH (PAD)		1.00	-	UPTD Pelembagaan Perikanan Pantai Labuan

NO	KODE	URUSAN/BIDANG URUSAN/PROGRAM/KEGIATAN/ SUB KEGIATAN	INDIKATOR PROGRAM/KEGIATAN/SUB KEGIATAN	Target Akhir Periode RPJMD	REALISASI CAPAIAN RKPD TAHUN 2022	PRAKIRAAN CAPAIAN TARGET RKPD TAHUN 2023	CAPAIAN KINERJA DAN KERANGKA PENDANAAN						PRAKIRAAN MAJU RENCANA TAHUN 2025		PERANGKAT DAERAH PENANGGUNG JAWAB	
							TARGET 2024	PAGU INDIKATIF (Rp)	LOKASI	SUMBER DANA	NASIONAL	DAERAH	PRIORITAS	TARGET		PAGU INDIKATIF (Rp)
1	2	3	4	5	6	7	8	9	10	11	12	13	14	15	16	17
3.25.01.1.06.0009		Penyelenggaraan Rapat Koordinasi dan Konsultasi SKPD	Jumlah Paket Barang Cetakan dan Penggandaan yang Disediakan (Paket)	2.00	6.00	0.00	0.00	40.000.000,00	(Teluk, Labuan, Kab. Pandeglang, KAB. PANDEGLANG)	PENDAPATAN ASLI DAERAH (PAD)			Aparatur UPTD Pelabuhan Perikanan Pantai Labuan	0.00		UPTD Pelabuhan Perikanan Pantai Labuan
3.25.01.1.06.0010		Penatausahaan Asip Dinamis pada SKPD	Jumlah Laporan Penyelenggaraan Rapat Koordinasi dan Konsultasi SKPD (Laporan)	1.00	6.00	2.00	0.00		(Teluk, Labuan, Kab. Pandeglang, KAB. PANDEGLANG)	PENDAPATAN ASLI DAERAH (PAD)			Aparatur UPTD Pelabuhan Perikanan Pantai Labuan	2.00		UPTD Pelabuhan Perikanan Pantai Labuan
3.25.01.1.06.0011		Dukungan Pelaksanaan Sistem Pemerintahan Berbasis Elektronik pada SKPD	Jumlah Dokumen Penatausahaan Asip Dinamis pada SKPD (Dokumen)	0.00	1.00	0.00	0.00		(Teluk, Labuan, Kab. Pandeglang, KAB. PANDEGLANG)	PENDAPATAN ASLI DAERAH (PAD)			Aparatur UPTD Pelabuhan Perikanan Pantai Labuan	0.00		UPTD Pelabuhan Perikanan Pantai Labuan
3.25.01.1.07.0001		Pengadaan Barang Milik Daerah Penunjang Urusan Pemerintahan Daerah	Jumlah Dokumen Dukungan Pelaksanaan Sistem Pemerintahan Berbasis Elektronik pada SKPD (Dokumen)	0.00	1.00	0.00	0.00	50.000.000,00	(Teluk, Labuan, Kab. Pandeglang, KAB. PANDEGLANG)	PENDAPATAN ASLI DAERAH (PAD)			Aparatur UPTD Pelabuhan Perikanan Pantai Labuan	0.00	52.500.000,00	UPTD Pelabuhan Perikanan Pantai Labuan
3.25.01.1.07.0005		Pengadaan Mebel	Persentase Ketercapaian Kegiatan Pengadaan Barang Milik Daerah Penunjang (%)	0.00	2.00	100.000	0.00		(Teluk, Labuan, Kab. Pandeglang, KAB. PANDEGLANG)	PENDAPATAN ASLI DAERAH (PAD)			Aparatur UPTD Pelabuhan Perikanan Pantai Labuan	0.00		UPTD Pelabuhan Perikanan Pantai Labuan
3.25.01.1.07.0006		Pengadaan Peralatan dan Mesin Lainnya	Jumlah Unit Kendaraan Perorangan Dinas atau Kendaraan Dinas Jabatan yang Disediakan (Unit)	0.00	6.00	0.00	0.00		(Teluk, Labuan, Kab. Pandeglang, KAB. PANDEGLANG)	PENDAPATAN ASLI DAERAH (PAD)			Aparatur UPTD Pelabuhan Perikanan Pantai Labuan	0.00		UPTD Pelabuhan Perikanan Pantai Labuan
3.25.01.1.07.0007		Pengadaan Aset Tetap Lainnya	Jumlah Unit Peralatan dan Mesin Lainnya yang Disediakan (Unit)	0.00	6.00	0.00	0.00	50.000.000,00	(Teluk, Labuan, Kab. Pandeglang, KAB. PANDEGLANG)	PENDAPATAN ASLI DAERAH (PAD)			Aparatur UPTD Pelabuhan Perikanan Pantai Labuan	0.00	52.500.000,00	UPTD Pelabuhan Perikanan Pantai Labuan

NO	KODE	URUSAN/BIDANG URUSAN/PROGRAM/KEGIATAN/ SUB KEGIATAN	INDIKATOR PROGRAM/KEGIATAN/SUB KEGIATAN	Target Akhir Periode RPJMD	REALISASI CAPAIAN RKPD TAHUN 2022	PRAKIRAAN CAPAIAN TARGET RKPD TAHUN 2023	CAPAIAN KINERJA DAN KERANGKA PENDANAAN						KELOMPOK SASARAN	PRAKIRAAN MAJU RENCANA TAHUN 2025		PERANGKAT DAERAH PENANGGUNG JAWAB
							TARGET 2024	PAGU INDIKATIF (Rp)	LOKASI	SUMBER DANA	NASIONAL	DAERAH		TARGET	PAGU INDIKATIF (Rp)	
1	2	3	4	5	6	7	8	9	10	11	12	13	14	15	16	17
3.25.01.1.07.0009		Pengadaan Gedung Kantor atau Bangunan Lainnya	Jumlah Unit Aset Tetap Lainnya yang Disediakan (Unit)	3.00	6.00	3.00	(Teluk, Labuan, Kab. Pandeglang, KAB. PANDEGLANG)	PENDAPATAN ASLI DAERAH (PAD)					Aparatur UPTD Pelabuhan Perikanan Pantal Labuan	3.00		UPTD Pelabuhan Perikanan Pantal Labuan
3.25.01.1.08.0002		Penyediaan Jasa Penunjang Urusan Pemerintahan Daerah	Jumlah Unit Gedung Kantor atau Bangunan Lainnya yang Disediakan (Unit)	0.00	6.00	0.00	(Teluk, Labuan, Kab. Pandeglang, KAB. PANDEGLANG)	PENDAPATAN ASLI DAERAH (PAD)					Aparatur UPTD Pelabuhan Perikanan Pantal Labuan	0.00		UPTD Pelabuhan Perikanan Pantal Labuan
3.25.01.1.08.0002		Penyediaan Jasa Komunikasi, Sumber Daya Air dan Listrik	Persentase Ketercapaian Kegiatan jasa penunjang urusan pemerintahan daerah (%)	1.00	12.00	100.000	(Teluk, Labuan, Kab. Pandeglang, KAB. PANDEGLANG)	PENDAPATAN ASLI DAERAH (PAD)					Aparatur UPTD Pelabuhan Perikanan Pantal Labuan	12.00	157.500.000,00	UPTD Pelabuhan Perikanan Pantal Labuan
3.25.01.1.08.0003		Penyediaan Jasa Pelatihan dan Perlengkapan Kantor	Jumlah Laporan Penyediaan Jasa Komunikasi, Sumber Daya Air dan Listrik yang Disediakan (Laporan)	0.00	12.00	12.00	(Teluk, Labuan, Kab. Pandeglang, KAB. PANDEGLANG)	PENDAPATAN ASLI DAERAH (PAD)					Aparatur UPTD Pelabuhan Perikanan Pantal Labuan	0.00	157.500.000,00	UPTD Pelabuhan Perikanan Pantal Labuan
3.25.01.1.08.0004		Penyediaan Jasa Pelayanan Umum Kantor	Jumlah Laporan Penyediaan Jasa Pelayanan Umum Kantor yang Disediakan (Laporan)	0.00	12.00	12.00	(Teluk, Labuan, Kab. Pandeglang, KAB. PANDEGLANG)	PENDAPATAN ASLI DAERAH (PAD)					Aparatur UPTD Pelabuhan Perikanan Pantal Labuan	0.00		UPTD Pelabuhan Perikanan Pantal Labuan
3.25.01.1.09		Pemeliharaan Barang Milik Daerah Penunjang Urusan Pemerintahan Daerah	Persentase Ketercapaian Kegiatan Pemeliharaan Barang Milik Daerah Penunjang (%)			622.510.000,00									653.635.500,00	UPTD Pelabuhan Perikanan Pantal Labuan
3.25.01.1.09.0001		Penyediaan Jasa Pemeliharaan, Biaya Pemeliharaan dan Pajak Kendaraan Perorangan Dinas atau Kendaraan Dinas Jabatan	Jumlah Kendaraan Perorangan Dinas atau Kendaraan Dinas Jabatan yang Dipelihara dan Dibayarkan Pagelaknya (Unit)	0.00	6.00	100.000	(Teluk, Labuan, Kab. Pandeglang, KAB. PANDEGLANG)	PENDAPATAN ASLI DAERAH (PAD)					Aparatur UPTD Pelabuhan Perikanan Pantal Labuan	1.00	136.500.000,00	UPTD Pelabuhan Perikanan Pantal Labuan
3.25.01.1.09.0002		Penyediaan Jasa Pemeliharaan, Biaya Pemeliharaan, Pajak dan Perizinan Kendaraan Dinas Operasional atau Lapangan														UPTD Pelabuhan Perikanan Pantal Labuan

NO	KODE	URUSAN/BIDANG URUSAN/PROGRAM/KEGIATAN/ SUB KEGIATAN	INDIKATOR PROGRAM/KEGIATAN/SUB KEGIATAN	Target Akhir Periode RPJMD	REALISASI CAPAIAN RKPD TAHUN 2022	PRAKIRAAN CAPAIAN TARGET RKPD TAHUN 2023	CAPAIAN KINERJA DAN KERANGKA PENDANAAN						KELOMPOK SASARAN	PRAKIRAAN MAJU RENCANA TAHUN 2025		PERANGKAT DAERAH PENANGGUNG JAWAB
							TARGET 2024	PAGU INDIKATIF (Rp)	LOKASI	SUMBER DANA	NASIONAL	DAERAH		TARGET	PAGU INDIKATIF (Rp)	
1	2			5	6	7	8	9	10	11	12	13	14	15	16	17
3.25.01.1.09.0005		Pemeliharaan Mebel	Jumlah Kendaraan Dinas Operasional atau Lapangan yang Dipelihara dan Dibayarkan Pajak dan Perizumannya (Unit)	0.00	9.00	6.00	0.00		(Teluk, Labuan, Kab. Pandeglang, KAB. PANDEGLANG)	PENDAPATAN ASLI DAERAH (PAD)			Aparatur UPTD Pelembuahan Perikanan Pantai Labuan	0.00		UPTD Pelembuahan Perikanan Pantai Labuan
3.25.01.1.09.0006		Pemeliharaan Peralatan dan Mesin Lainnya	Jumlah Mebel yang Dipelihara (Unit)	0.00	0.00	6.00	0.00	42.510.000,00	(Teluk, Labuan, Kab. Pandeglang, KAB. PANDEGLANG)	PENDAPATAN ASLI DAERAH (PAD)			Aparatur UPTD Pelembuahan Perikanan Pantai Labuan	0.00	44.635.500,00	UPTD Pelembuahan Perikanan Pantai Labuan
3.25.01.1.09.0007		Pemeliharaan Aset Tetap Lainnya	Jumlah Peralatan dan Mesin Lainnya yang Dipelihara (Unit)	0.00	4.00	6.00	3.00		(Teluk, Labuan, Kab. Pandeglang, KAB. PANDEGLANG)	PENDAPATAN ASLI DAERAH (PAD)			Aparatur UPTD Pelembuahan Perikanan Pantai Labuan	3.00		UPTD Pelembuahan Perikanan Pantai Labuan
3.25.01.1.09.0009		Pemeliharaan/Rehabilitasi Gedung Kantor dan Bangunan Lainnya	Jumlah Aset Tetap Lainnya yang Dipelihara (Unit)	0.00	0.00	6.00	0.00	450.000.000,00	(Teluk, Labuan, Kab. Pandeglang, KAB. PANDEGLANG)	PENDAPATAN ASLI DAERAH (PAD)			Aparatur UPTD Pelembuahan Perikanan Pantai Labuan	0.00		UPTD Pelembuahan Perikanan Pantai Labuan
18.	3.25.03	PROGRAM PENGELOLAAN PERIKANAN TANGKAP						625.000.000,00							656.250.000,00	UPTD Pelembuahan Perikanan Pantai Labuan
			Produksi Perikanan Tangkap (Ton)	130.388.000												
			Kapal Perikanan Tangkap yang direkomendasikan (Rekom)	100.000												
3.25.03.1.01		Pengelolaan Penangkapan Ikan di Wilayah Laut Sampai Dengan 12 Mil	Persentase Ketercapaian Kegiatan Pengelolaan Penangkapan Ikan di Wilayah Laut Sampai Dengan 12 Mil (Dokumen)	12.000												UPTD Pelembuahan Perikanan Pantai Labuan
3.25.03.1.01.0001		Penyediaan Data dan Informasi Sumber Daya Ikan	Jumlah data dan Informasi Sumber Daya Ikan yang Tersedia di Wilayah Laut sampai dengan 12 Mil (Dokumen)	0.00	1.00	12.00	0.00		(Wilayah Kerja UPTD PPP Labuan, KAB. PANDEGLANG)	PENDAPATAN ASLI DAERAH (PAD)			Kelompok Usaha Perikanan Tangkap dan Masyarakat Nelayan	0.00		UPTD Pelembuahan Perikanan Pantai Labuan

NO	KODE	URUSAN/BIDANG URUSAN/PROGRAM/KEGIATAN/ SUB KEGIATAN	INDIKATOR PROGRAM/KEGIATAN/SUB KEGIATAN	Target Akhir Periode RPJMD	REALISASI CAPAIAN RKPD TAHUN 2022	PRAKIRAAN CAPAIAN TARGET RKPD TAHUN 2023	CAPAIAN KINERJA DAN KERANGKA PENDANAAN						KELOMPOK SASARAN	PRAKIRAAN MAJU RENCANA TAHUN 2025		PERANGKAT DAERAH PENANGGUNG JAWAB	
							TARGET 2024	PAGU INDIKATIF (Rp)	LOKASI	SUMBER DANA	NASIONAL	PRIORITAS DAERAH		TARGET	PAGU INDIKATIF (Rp)		
1	3.25.03.1.05	Penerbitan Tanda Daftar Kapal Perikanan Berukuran sampai dengan 10 GT di Laut, Sungai, Danau, Waduk, Rawa, dan Genangan Air Lainnya yang dapat Diusahakan Lintas Kabupaten/Kota dalam 1 (Satu) Daerah Provinsi	Ketercapaian Jumlah Dokumen Kegiatan Penerbitan Tanda Daftar Kapal Perikanan Berukuran sampai dengan 10 GT yang dapat Diusahakan Lintas Kabupaten/Kota dalam 1 (Satu) Daerah Provinsi	5	6	7	8	9	10	11	12	13	14	15	16	17	UPTD Pelembuhan Perikanan Pantial Labuan
	3.25.03.1.05.0002	Penerbitan Tanda Daftar Kapal Perikanan Berukuran sampai dengan 10 GT	Jumlah Tanda Daftar Kapal Perikanan Berukuran sampai dengan 10 GT yang Diterbitkan (Dokumen)		0.00	100.00	100.00	100.000.000.000,00	(Wilayah Kerja UPTD PPP Labuan, KAB. PANDEGLANG)	PENDAPATAN ASLI DAERAH (PAD)	Memperkuat Ketahanan Ekonomi untuk Pertumbuhan yang Berkualitas dan Berkeadilan	Meningkatkan Pemerataan Pembangunan dan Kualitas Pertumbuhan Ekonomi	Kelompok Usaha Perikanan Tangkap dan Masyarakat Nelayan	100.00	105.000.000,00	105.000.000,00	UPTD Pelembuhan Perikanan Pantial Labuan
	3.25.03.1.06	Penetapan Lokasi Pembangunan serta Pengelolaan Pelembuhan Perikanan Provinsi	Persentase Ketercapaian Kegiatan Penetapan Lokasi Pembangunan serta Pengelolaan Pelembuhan Perikanan Provinsi (%)				100.000	425.000.000.000,00			Memperkuat Ketahanan Ekonomi untuk Pertumbuhan yang Berkualitas dan Berkeadilan	Meningkatkan Pemerataan Pembangunan dan Kualitas Pertumbuhan Ekonomi			446.250.000,00	446.250.000,00	UPTD Pelembuhan Perikanan Pantial Labuan
	3.25.03.1.06.0002	Penyediaan Sarana dan Prasarana Pelembuhan Perikanan	Jumlah Sarana dan Prasarana Pelembuhan Perikanan yang Tersedia (Unit)		3.00	5.00	5.00	350.000.000.000,00	(Wilayah Kerja UPTD PPP Labuan, KAB. PANDEGLANG)	PENDAPATAN ASLI DAERAH (PAD)	Memperkuat Ketahanan Ekonomi untuk Pertumbuhan yang Berkualitas dan Berkeadilan	Kelompok Usaha Perikanan Tangkap dan Masyarakat Nelayan	5.00		367.500.000,00	367.500.000,00	UPTD Pelembuhan Perikanan Pantial Labuan
	3.25.03.1.06.0003	Pelembuhan Fungsi Pemerintahan dan Pengusahaan Pelembuhan Perikanan	Fungsi Pemerintahan dan Pengusahaan Pelembuhan Perikanan yang Terlaksana (Layanan)		30.00	1.00	1.00	75.000.000.000,00	(Wilayah Kerja UPTD PPP Labuan, KAB. PANDEGLANG)	PENDAPATAN ASLI DAERAH (PAD)	Memperkuat Ketahanan Ekonomi untuk Pertumbuhan yang Berkualitas dan Berkeadilan	Kelompok Usaha Perikanan Tangkap dan Masyarakat Nelayan	1.00		78.750.000,00	78.750.000,00	UPTD Pelembuhan Perikanan Pantial Labuan
	3.25.03.1.10	Pendaftaran Kapal Perikanan Berukuran sampai dengan 10 GT yang Beroperasi di Laut, Sungai, Danau, Waduk, Rawa, dan Genangan Air Lainnya yang dapat diusahakan Lintas Kabupaten/Kota dalam 1 (Satu) Daerah Provinsi						100.000.000.000,00				Meningkatkan Pemerataan Pembangunan dan Kualitas Pertumbuhan Ekonomi			105.000.000,00	105.000.000,00	UPTD Pelembuhan Perikanan Pantial Labuan

NO	KODE	URUSAN/BIDANG URUSAN/PROGRAM/KEGIATAN/ SUB KEGIATAN	URUSAN/BIDANG URUSAN/PROGRAM/KEGIATAN/ SUB KEGIATAN	INDIKATOR PROGRAM/KEGIATAN/SUB KEGIATAN	Target Akhir Periode RPJMD	REALISASI CAPAIAN RKPD TAHUN 2022	PRAKIRAAN CAPAIAN TARGET RKPD TAHUN 2023	CAPAIAN KINERJA DAN KERANGKA PENDANAAN						PRAKIRAAN MAJU RENCANA TAHUN 2025			PERANGKAT DAERAH PENANGGUNG JAWAB	
								TARGET 2024	PAGU INDIKATIF (Rp)	LOKASI	SUMBER DANA	NASIONAL	DAERAH	KELOMPOK SASARAN	TARGET	PAGU INDIKATIF (Rp)		
1	2		3	4	5	6	7	8	9	10	11	12	13	14	15	16	17	
	3.25.03.1.10.0001	Penetapan Persyaratan dan Prosedur Pendaftaran Kapal Perikanan Ukuran sampai dengan 10 GT		Persentase Ketercapaian Kegiatan Pendaftaran Kapal Perikanan Berukuran sampai dengan 10 GT yang Beroperasi di Laut, Sungai, Danau, Waduk, Rawa, dan Genangan Air Lainnya yang dapat diusahakan Lintas Kabupaten/Kota dalam 1 (Satu) Daerah Provinsi (%)				100.000										
	3.25.03.1.10.0002	Penerbitan Pendaftaran Kapal Perikanan dengan Ukuran sampai dengan 10 GT		Jumlah Persyaratan dan Prosedur Penerbitan Rekomendasi Buku Kapal Perikanan yang menjadi Kewenangan Provinsi (Dokumen)		0.00	1.00	0.00		(Wilayah Kerja UPTD PPP Labuan, KAB. PANDEGLANG)	PENDAPATAN ASLI DAERAH (PAD)	Memperkuat Ketahanan Ekonomi untuk Pertumbuhan yang Berkualitas dan Berkeadilan		Kelompok Usaha Perikanan Tangkap dan Masyarakat Nelayan	0.00			
				Jumlah Rekomendasi Buku Kapal Perikanan (BKP) yang Diterbitkan (Rekomendasi)		0.00	25.00	25.00		(Wilayah Kerja UPTD PPP Labuan, KAB. PANDEGLANG)	PENDAPATAN ASLI DAERAH (PAD)			Kelompok Usaha Perikanan Tangkap dan Masyarakat Nelayan	25.00	105.000.000,00		UPTD Pelembuhan Perikanan Pantial Labuan
	3.26	URUSAN PEMERINTAHAN BIDANG PARIWISATA						34.542.836.200,00								29.946.330.000,00		Dinas Pariwisata
1.	3.26.01	PROGRAM PENUNJANG URUSAN PEMERINTAHAN DAERAH PROVINSI		Persentase Ketercapaian dari Seluruh Kegiatan pada Program Penunjang Urusan Pemerintahan Daerah Provinsi (%)				100.000								20.958.119.000,00		Dinas Pariwisata
	3.26.01.1.01	Perencanaan, Penganggaran, dan Evaluasi Kinerja Perangkat Daerah		Persentase Ketercapaian Kegiatan Perencanaan, Penganggaran, dan Evaluasi Kinerja Perangkat Daerah (%)				100.000	148.240.000,00				Meningkatkan Kualitas Reformasi Birokrasi dan Tata Kelola Pemerintahan			148.240.000,00		Dinas Pariwisata
	3.26.01.1.01.0001	Penyusunan Dokumen Perencanaan Perangkat Daerah		Jumlah Dokumen Perencanaan Perangkat Daerah (Dokumen)		3	2	2.00	75.000.000,00	(Provinsi Banten, BANTEN)	PENDAPATAN ASLI DAERAH (PAD)			Pegawai Dinas Pariwisata	2.00	75.000.000,00		Dinas Pariwisata
	3.26.01.1.01.0002	Koordinasi dan Penyusunan Dokumen RKA- SKPD		Jumlah Dokumen RKA-SKPD dan Laporan Hasil Koordinasi Penyusunan Dokumen RKA-SKPD (Dokumen)		2	1	2.00	5.000.000,00	(Provinsi Banten, BANTEN)	PENDAPATAN ASLI DAERAH (PAD)			Pegawai Dinas Pariwisata	2.00	5.000.000,00		Dinas Pariwisata

NO	KODE	URUSAN/BIDANG URUSAN/PROGRAM/KEGIATAN/ SUB KEGIATAN	INDIKATOR PROGRAM/KEGIATAN/SUB KEGIATAN	Target Akhir Periode RPJMD	REALISASI CAPAIAN RKPD TAHUN 2022	PRAKIRAAN CAPAIAN TARGET RKPD TAHUN 2023	CAPAIAN KINERJA DAN KERANGKA PENDANAAN						KELOMPOK SASARAN	PRAKIRAAN MAJU RENCANA TAHUN 2025		PERANGKAT DAERAH PENANGGUNG JAWAB
							TARGET 2024	PAGU INDIKATIF (Rp)	LOKASI	SUMBER DANA	PRORITAS NASIONAL	PRORITAS DAERAH		TARGET	PAGU INDIKATIF (Rp)	
1	2	3	4	5	6	7	8	9	10	11	12	13	14	15	16	17
3.26.01.1.01.0003		Koordinasi dan Penyusunan Dokumen Perubahan RKA-SKPD	Jumlah Dokumen Perubahan RKA-SKPD dan Laporan Hasil Koordinasi Penyusunan Dokumen Perubahan RKA-SKPD (Dokumen)		1	2	2	5.000.000,00	(Provinsi Banten, BANTEN)	PENDAPATAN ASLI DAERAH (PAD)			Pegawai Dinas Pariwisata	2	5.000.000,00	Dinas Pariwisata
3.26.01.1.01.0004		Koordinasi dan Penyusunan DPA-SKPD	Jumlah Dokumen DPA-SKPD dan Laporan Hasil Koordinasi Penyusunan Dokumen DPA-SKPD (Dokumen)		1	2	2	5.000.000,00	(Provinsi Banten, BANTEN)	PENDAPATAN ASLI DAERAH (PAD)			Pegawai Dinas Pariwisata	2	5.000.000,00	Dinas Pariwisata
3.26.01.1.01.0005		Koordinasi dan Penyusunan Perubahan RKA-SKPD	Jumlah Dokumen Perubahan DPA-SKPD dan Laporan Hasil Koordinasi Penyusunan Dokumen Perubahan DPA-SKPD (Dokumen)		1	2	2	5.000.000,00	(Provinsi Banten, BANTEN)	PENDAPATAN ASLI DAERAH (PAD)			Pegawai Dinas Pariwisata	2	5.000.000,00	Dinas Pariwisata
3.26.01.1.01.0006		Koordinasi dan Penyusunan Laporan Capaian Kinerja dan Ikhtisar Realisasi Kinerja SKPD	Jumlah Laporan Capaian Kinerja dan Ikhtisar Realisasi Kinerja SKPD dan Laporan Hasil Koordinasi Penyusunan Laporan Capaian Kinerja dan Ikhtisar Realisasi Kinerja SKPD (Laporan)		6	12	12	18.240.000,00	(Provinsi Banten, BANTEN)	PENDAPATAN ASLI DAERAH (PAD)			Pegawai Dinas Pariwisata	12	18.240.000,00	Dinas Pariwisata
3.26.01.1.01.0007		Evaluasi Kinerja Perangkat Daerah	Jumlah Laporan Evaluasi Kinerja Perangkat Daerah (Laporan)		3	3	3	35.000.000,00	(Provinsi Banten, BANTEN)	PENDAPATAN ASLI DAERAH (PAD)			Pegawai Dinas Pariwisata	4	35.000.000,00	Dinas Pariwisata
3.26.01.1.02		Administrasi Keuangan Perangkat Daerah	Persentase Ketercapaian Kegiatan Administrasi Keuangan perangkat daerah (%)		0,00	100,000		16.251.450.000,00				Meningkatkan Kualitas Reformasi Birokrasi dan Tata Kelola Pemerintahan		17.033.098.000,00	Dinas Pariwisata	
3.26.01.1.02.0001		Penyediaan Gaji dan Tunjangan ASN	Jumlah Orang yang Menerima Gaji dan Tunjangan ASN (Orang/ Bulan)		0,00	56	56	15.632.950.000,00	(Provinsi Banten, BANTEN)	DANA UMUM, PENDAPATAN ASLI DAERAH (PAD)			Pegawai Dinas Pariwisata	56	16.414.598.000,00	Dinas Pariwisata
3.26.01.1.02.0002		Penyediaan Administrasi Pelaksanaan Tugas ASN	Jumlah Dokumen Hasil Penyediaan Administrasi Pelaksanaan Tugas ASN (Dokumen)		12	12	12	600.000.000,00	(Provinsi Banten, BANTEN)	PENDAPATAN ASLI DAERAH (PAD)			Pegawai Dinas Pariwisata	12	600.000.000,00	Dinas Pariwisata

NO	KODE	URUSAN/BIDANG URUSAN/PROGRAM/KEGIATAN/ SUB KEGIATAN	INDIKATOR PROGRAM/KEGIATAN/SUB KEGIATAN	Target Akhir Periode RPJMD	REALISASI CAPAIAN RKPD TAHUN 2022	PRAKIRAAN CAPAIAN TARGET RKPD TAHUN 2023	CAPAIAN KINERJA DAN KERANGKA PENDANAAN						PRAKIRAAN MAJU RENCANA TAHUN 2025		PERANGKAT DAERAH PENANGGUNG JAWAB	
							TARGET 2024	PAGU INDIKATIF (Rp)	LOKASI	SUMBER DANA	NASIONAL	DAERAH	KELOMPOK SASARAN	TARGET		PAGU INDIKATIF (Rp)
1	2	3	4	5	6	7	8	9	10	11	12	13	14	15	16	17
3.26.01.1.02.0003		Pelaksanaan Penatausahaan dan Pengujian/Verifikasi Keuangan SKPD	Jumlah Dokumen Penatausahaan dan Pengujian/Verifikasi Keuangan SKPD (Dokumen)		4	12	12	3.000.000,00	(Provinsi Banten, BANTEN)	PENDAPATAN ASLI DAERAH (PAD)			Pegawai Dinas Pariwisata	12	3.000.000,00	Dinas Pariwisata
3.26.01.1.02.0004		Koordinasi dan Pelaksanaan Akuntansi SKPD	Jumlah Dokumen Hasil Koordinasi dan Pelaksanaan Akuntansi SKPD (Dokumen)		3	12	12	3.000.000,00	(Provinsi Banten, BANTEN)	PENDAPATAN ASLI DAERAH (PAD)			Pegawai Dinas Pariwisata	12	3.000.000,00	Dinas Pariwisata
3.26.01.1.02.0005		Koordinasi dan Penyusunan Laporan Keuangan Akhir Tahun SKPD	Jumlah Laporan Keuangan Akhir Tahun SKPD dan Laporan Hasil Koordinasi Penyusunan Laporan Keuangan Akhir Tahun SKPD (Laporan)		1	1	1	1.500.000,00	(Provinsi Banten, BANTEN)	PENDAPATAN ASLI DAERAH (PAD)			Pegawai Dinas Pariwisata	1	1.500.000,00	Dinas Pariwisata
3.26.01.1.02.0006		Pengelolaan dan Penyajian Bahan Tanggapan Pemeriksaan	Jumlah Dokumen Bahan Tanggapan Pemeriksaan dan Tindak Lanjut Pemeriksaan (Dokumen)		2	1	1	3.000.000,00	(Provinsi Banten, BANTEN)	PENDAPATAN ASLI DAERAH (PAD)			Pegawai Dinas Pariwisata	1	3.000.000,00	Dinas Pariwisata
3.26.01.1.02.0007		Koordinasi dan Penyusunan Laporan Keuangan Bulanan/ Triwulanan/Semesteran SKPD	Jumlah Laporan Keuangan Bulanan/ Triwulanan/Semesteran SKPD dan Laporan Koordinasi Penyusunan Laporan Keuangan Bulanan/Triwulanan/Semesteran SKPD (Laporan)		5	18	18	3.000.000,00	(Provinsi Banten, BANTEN)	PENDAPATAN ASLI DAERAH (PAD)			Pegawai Dinas Pariwisata	18	3.000.000,00	Dinas Pariwisata
3.26.01.1.02.0008		Penyusunan Pelaporan dan Analisis Prognosis Realisasi Anggaran	Jumlah Dokumen Pelaporan dan Analisis Prognosis Realisasi Anggaran (Dokumen)		2	1	1	5.000.000,00	(Provinsi Banten, BANTEN)	PENDAPATAN ASLI DAERAH (PAD)			Pegawai Dinas Pariwisata	1	5.000.000,00	Dinas Pariwisata
3.26.01.1.03		Administrasi Barang Milik Daerah pada Perangkat Daerah	Persentase Ketercapaian Kegiatan Administrasi Barang Milik Daerah pada Perangkat Daerah (%)				100.000	2.000.000,00				Meningkatkan Kualitas Reformasi Birokrasi dan Tata Kelola Pemerintahan			2.000.000,00	Dinas Pariwisata
3.26.01.1.03.0001		Penyusunan Perencanaan Kebutuhan Barang Milik Daerah SKPD	Jumlah Rencana Kebutuhan Barang Milik Daerah SKPD (Dokumen)		0.00	1	1	500.000,00	(Provinsi Banten, BANTEN)	PENDAPATAN ASLI DAERAH (PAD)			Pegawai Dinas Pariwisata	1	500.000,00	Dinas Pariwisata
3.26.01.1.03.0002		Pengamanan Barang Milik Daerah SKPD	Jumlah Dokumen Pengamanan Barang Milik Daerah SKPD (Dokumen)		0.00	1	1	500.000,00	(Provinsi Banten, BANTEN)	PENDAPATAN ASLI DAERAH (PAD)			Pegawai Dinas Pariwisata	1	500.000,00	Dinas Pariwisata

NO	KODE	URUSAN/BIDANG URUSAN/PROGRAM/KEGIATAN/ SUB KEGIATAN	INDIKATOR PROGRAM/KEGIATAN/SUB KEGIATAN	Target Akhir Periode RPJMD	REALISASI CAPAIAN RKPD TAHUN 2022	PRAKIRAAN CAPAIAN TARGET RKPD TAHUN 2023	CAPAIAN KINERJA DAN KERANGKA PENDANAAN						PRAKIRAAN MAJU RENCANA TAHUN 2025		PERANGKAT DAERAH PENANGGUNG JAWAB		
							TARGET 2024	PAGU INDIKATIF (Rp)	LOKASI	SUMBER DANA	NASIONAL	DAERAH	KELOMPOK SASARAN	TARGET		PAGU INDIKATIF (Rp)	
1	3.26.01.1.03.0005	Rekonsiliasi dan Penyusunan Laporan Barang Milik Daerah pada SKPD	Jumlah Laporan Rekonsiliasi dan Penyusunan Laporan Barang Milik Daerah pada SKPD (Laporan)	5	0.00	1	8	500.000.000	(Provinsi Banten, BANTEN)	11		12	13	14	15	16	Dinas Pariwisata
	3.26.01.1.03.0006	Penatausahaan Barang Milik Daerah pada SKPD	Jumlah Laporan Penatausahaan Barang Milik Daerah pada SKPD (Laporan)		0.00	1		500.000.000	(Provinsi Banten, BANTEN)						1	500.000.000	Dinas Pariwisata
	3.26.01.1.05	Administrasi Kepegawaian Perangkat Daerah	Persentase Ketercapaian Kegiatan Administrasi Kepegawaian perangkat daerah (%)				100.000	17.000.000.000								17.000.000.000	Dinas Pariwisata
	3.26.01.1.05.0003	Pendataan dan Pengolahan Administrasi Kepegawaian	Jumlah Dokumen Pendataan dan Pengolahan Administrasi Kepegawaian (Dokumen)		0.00	1	1		(Provinsi Banten, BANTEN)						1	500.000.000	Dinas Pariwisata
	3.26.01.1.05.0004	Koordinasi dan Pelaksanaan Sistem Informasi Kepegawaian	Jumlah Dokumen Hasil Koordinasi dan Pelaksanaan Sistem Informasi Kepegawaian (Dokumen)		0.00	1	1	500.000.000	(Provinsi Banten, BANTEN)						1	500.000.000	Dinas Pariwisata
	3.26.01.1.05.0005	Monitoring, Evaluasi, dan Penilaian Kinerja Pegawai	Jumlah Dokumen Monitoring, Evaluasi, dan Penilaian Kinerja Pegawai (Dokumen)		0.00	1	1	500.000.000	(Provinsi Banten, BANTEN)						1	500.000.000	Dinas Pariwisata
	3.26.01.1.05.0009	Pendidikan dan Pelatihan Pegawai Berdasarkan Tugas dan Fungsi	Jumlah Pegawai Berdasarkan Tugas dan Fungsi yang Mengikuti Pendidikan dan Pelatihan (Orang)		2	2	2	15.000.000.000	(Provinsi Banten, BANTEN)						2	15.000.000.000	Dinas Pariwisata
	3.26.01.1.05.0010	Sosialisasi Peraturan Perundang-Undangan	Jumlah Orang yang Mengikuti Sosialisasi Peraturan Perundang-Undangan (Orang)		0.00	103	103	500.000.000	(Provinsi Banten, BANTEN)						103	500.000.000	Dinas Pariwisata

NO	KODE	URUSAN/BIDANG URUSAN/PROGRAM/KEGIATAN/ SUB KEGIATAN	INDIKATOR PROGRAM/KEGIATAN/SUB KEGIATAN	Target Akhir Periode RPJMD	REALISASI CAPAIAN RKPD TAHUN 2022	PRAKIRAAN CAPAIAN TARGET RKPD TAHUN 2023	CAPAIAN KINERJA DAN KERANGKA PENDANAAN						KELOMPOK SASARAN	PRAKIRAAN MAJU RENCANA TAHUN 2025		PERANGKAT DAERAH PENANGGUNG JAWAB
							TARGET 2024	PAGU INDIKATIF (Rp)	LOKASI	SUMBER DANA	NASIONAL	PRIORITAS DAERAH		TARGET	PAGU INDIKATIF (Rp)	
1	2	3	4	5	6	7	8	9	10	11	12	13	14	15	16	17
3.26.01.1.06	1.06	Administrasi Umum Perangkat Daerah						575.634.000,00				Meningkatkan Kualitas Reformasi Birokrasi dan Tata Kelola Pemerintahan		15	680.161.000,00	Dinas Pariwisata
3.26.01.1.06.0001		Penyediaan Komponen Instalasi Listrik/Penerangan Bangunan Kantor	Persentase Ketercapaian Kegiatan Administrasi Umum perangkat daerah (%)		1	1	100,000	9.634.000,00	(Provinsi Banten, BANTEN)	PENDAPATAN ASLI DAERAH (PAD)			Pegawai Dinas Pariwisata	1	9.634.000,00	Dinas Pariwisata
3.26.01.1.06.0002		Penyediaan Peralatan dan Perlengkapan Kantor	Jumlah Paket Perawatan dan Perengkapan Kantor yang Disediakan (Paket)		1	1		250.000.000,00	(Provinsi Banten, BANTEN)	PENDAPATAN ASLI DAERAH (PAD)			Pegawai Dinas Pariwisata	1	331.254.000,00	Dinas Pariwisata
3.26.01.1.06.0003		Penyediaan Peralatan Rumah Tangga	Jumlah Paket Peralatan Rumah Tangga yang Disediakan (Paket)		1	1		10.000.000,00	(Provinsi Banten, BANTEN)	PENDAPATAN ASLI DAERAH (PAD)			Pegawai Dinas Pariwisata	1	10.000.000,00	Dinas Pariwisata
3.26.01.1.06.0005		Penyediaan Barang Cerakan dan Penggandaan	Jumlah Paket Barang Cerakan dan Penggandaan yang Disediakan (Paket)		1	1		30.000.000,00	(Provinsi Banten, BANTEN)	PENDAPATAN ASLI DAERAH (PAD)			Pegawai Dinas Pariwisata	1	59.381.000,00	Dinas Pariwisata
3.26.01.1.06.0008		Fasilitas Kunjungan Tamu	Jumlah Laporan Fasilitas Kunjungan Tamu (Laporan)		1	1		40.000.000,00	(Provinsi Banten, BANTEN)	PENDAPATAN ASLI DAERAH (PAD)			Pegawai Dinas Pariwisata	1	40.000.000,00	Dinas Pariwisata
3.26.01.1.06.0009		Penyelenggaraan Rapat Koordinasi dan Konsultasi SKPD	Jumlah Laporan Penyelenggaraan Rapat Koordinasi dan Konsultasi SKPD (Laporan)		1	2		230.000.000,00	(Provinsi Banten, BANTEN)	PENDAPATAN ASLI DAERAH (PAD)			Pegawai Dinas Pariwisata	1	223.892.000,00	Dinas Pariwisata
3.26.01.1.06.0010		Penatausahaan Asip Dinamis pada SKPD	Jumlah Dokumen Penatausahaan Asip Dinamis pada SKPD (Dokumen)		0,00	1		5.000.000,00	(Provinsi Banten, BANTEN)	PENDAPATAN ASLI DAERAH (PAD)			Pegawai Dinas Pariwisata	1	5.000.000,00	Dinas Pariwisata
3.26.01.1.06.0011		Dukungan Pelaksanaan Sistem Pemerintahan Berbasis Elektronik pada SKPD	Jumlah Dokumen Dukungan Pelaksanaan Sistem Pemerintahan Berbasis Elektronik pada SKPD (Dokumen)		0,00	1		1.000.000,00	(Provinsi Banten, BANTEN)	PENDAPATAN ASLI DAERAH (PAD)			Pegawai Dinas Pariwisata	1	1.000.000,00	Dinas Pariwisata

NO	KODE	URUSAN/BIDANG URUSAN/PROGRAM/KEGIATAN/ SUB KEGIATAN	INDIKATOR PROGRAM/KEGIATAN/SUB KEGIATAN	Target Akhir Periode RPJMD	REALISASI CAPAIAN RKPD TAHUN 2022	PRAKIRAAN CAPAIAN TARGET RKPD TAHUN 2023	CAPAIAN KINERJA DAN KERANGKA PENDANAAN						KELOMPOK SASARAN	PRAKIRAAN MAJU RENCANA TAHUN 2025		PERANGKAT DAERAH PENANGGUNG JAWAB
							TARGET 2024	PAGU INDIKATIF (Rp)	LOKASI	SUMBER DANA	NASIONAL	DAERAH		TARGET	PAGU INDIKATIF (Rp)	
1	2	3	4	5	6	7	8	9	10	11	12	13	14	15	16	17
3.26.01.1.07		Pengadaan Barang Milik Daerah Penunjang Urusan Pemerintah Daerah	Persentase Ketercapaian Kegiatan Pengadaan Barang Milik Daerah Penunjang Urusan Pemerintah Daerah (%)				100.000	66.169.000,00				Meningkatkan Kualitas Reformasi Birokrasi dan Tata Kelola Pemerintahan			150.000.000,00	Dinas Pariwisata
3.26.01.1.07.0006		Pengadaan Peralatan dan Mesin Lainnya	Jumlah Unit Peralatan dan Mesin Lainnya yang Disediakan (Unit)		0.00	0.00	3	66.169.000,00	(Provinsi Banten, BANTEN)	PENDAPATAN ASLI DAERAH (PAD)			Pegawai Dinas Pariwisata	5	150.000.000,00	Dinas Pariwisata
3.26.01.1.08		Penyediaan Jasa Penunjang Urusan Pemerintahan Daerah						2.257.617.000,00				Meningkatkan Kualitas Reformasi Birokrasi dan Tata Kelola Pemerintahan			2.257.617.000,00	Dinas Pariwisata
3.26.01.1.08.0002		Penyediaan Jasa Komunikasi, Sumber Daya, Air dan Listrik	Persentase Ketercapaian Kegiatan Penyediaan Jasa Penunjang Urusan Pemerintahan Daerah (%)		0.00	12	100.000	357.617.000,00	(Provinsi Banten, BANTEN)	PENDAPATAN ASLI DAERAH (PAD)			Pegawai Dinas Pariwisata	12	357.617.000,00	Dinas Pariwisata
3.26.01.1.08.0004		Penyediaan Jasa Pelayanan Umum Kantor	Jumlah Laporan Penyediaan Jasa Pelayanan Umum Kantor yang Disediakan (Laporan)		0.00	12	12	1.900.000.000,00	(Provinsi Banten, BANTEN)	PENDAPATAN ASLI DAERAH (PAD)			Pegawai Dinas Pariwisata	12	1.900.000.000,00	Dinas Pariwisata
3.26.01.1.09		Pemeliharaan Barang Milik Daerah Penunjang Urusan Pemerintahan Daerah						640.003.000,00				Meningkatkan Kualitas Reformasi Birokrasi dan Tata Kelola Pemerintahan			670.003.000,00	Dinas Pariwisata
3.26.01.1.09.0001		Penyediaan Jasa Pemeliharaan, Biaya Pemeliharaan dan Pajak Kendaraan Perorangan Dinas atau Kendaraan Dinas Jabatan	Persentase Ketercapaian Kegiatan Pemeliharaan Barang Milik Daerah Penunjang Urusan Pemerintahan Daerah (%)				100.000	230.000.000,00							240.000.000,00	Dinas Pariwisata
3.26.01.1.09.0002		Penyediaan Jasa Pemeliharaan, Biaya Pemeliharaan, Pajak dan Perizinan Kendaraan Dinas Operasional atau Lapangan	Jumlah Kendaraan Perorangan Dinas atau Kendaraan Dinas, Jabatan yang Dipelihara dan Dibayarkan Pajaknya (Unit)		24	24	24	160.003.000,00	(Provinsi Banten, BANTEN)	PENDAPATAN ASLI DAERAH (PAD)			Pegawai Dinas Pariwisata	24	160.003.000,00	Dinas Pariwisata

NO	KODE	URUSAN/BIDANG URUSAN/PROGRAM/KEGIATAN/ SUB KEGIATAN	INDIKATOR PROGRAM/KEGIATAN/SUB KEGIATAN	Target Akhir Periode RPJMD	REALISASI CAPAIAN RKPD TAHUN 2022	PRAKIRAAN CAPAIAN TARGET RKPD TAHUN 2023	CAPAIAN KINERJA DAN KERANGKA PENDANAAN						PRAKIRAAN MAJU RENCANA TAHUN 2025		PERANGKAT DAERAH PENANGGUNG JAWAB	
							TARGET 2024	PAGU INDIKATIF (Rp)	LOKASI	SUMBER DANA	NASIONAL	DAERAH	KELOMPOK SASARAN	TARGET		PAGU INDIKATIF (Rp)
1	2	3	4	5	6	7	8	9	10	11	12	13	14	15	16	17
	3.26.01.1.09.0006	Pemeliharaan Peralatan dan Mesin Lainnya	Jumlah Kendaraan Dinas Operasional atau Lapangan yang Dipelihara dan Dibayarkan Pajak dan Perizumannya (Unit)	120	120	120	120	120.000.000,00	(Provinsi Banten, BANTEN)	PENDAPATAN ASLI DAERAH (PAD)			Pegawai Dinas Pariwisata	120		Dinas Pariwisata
	3.26.01.1.09.0011	Pemeliharaan/Rehabilitasi Sarana dan Prasarana Pendukung Gedung Kantor atau Bangunan Lainnya	Jumlah Peralatan dan Mesin Lainnya yang Dipelihara (Unit)	105	110	110	110	120.000.000,00	(Provinsi Banten, BANTEN)	PENDAPATAN ASLI DAERAH (PAD)			Pegawai Dinas Pariwisata	110	120.000.000,00	Dinas Pariwisata
			Jumlah Sarana dan Prasarana Pendukung Gedung Kantor atau Bangunan Lainnya yang Dipelihara/Direhabilitasi (Unit)	1	3	3	3	130.000.000,00	(Provinsi Banten, BANTEN)	PENDAPATAN ASLI DAERAH (PAD)			Pegawai Dinas Pariwisata	3	150.000.000,00	Dinas Pariwisata
2.	3.26.02	PROGRAM PENINGKATAN DAYA TARIK DESTINASI PARIWISATA	Persentase Penataan dan Pengembangan Destinasi Wisata (%)	100.000			100.000	9.282.723.200,00							4.600.000.000,00	Dinas Pariwisata
			Rata-Rata Lama Inap (Hari)	1.720			1.720									
	3.26.02.1.01	Pengelolaan Daya Tarik Wisata Provinsi	Persentase Ketercapaian Kegiatan Pengelolaan Daya Tarik Wisata Provinsi (%)	100.000			100.000	1.000.000.000,00							500.000.000,00	Dinas Pariwisata
			Persentase Ketercapaian Kegiatan Pengelolaan Daya Tarik Wisata Provinsi (Lokasi)	100.000			100.000	1.000.000.000,00			Memperkuat Ketahanan Ekonomi untuk Pertumbuhan yang Berkualitas dan Berkeadilan				500.000.000,00	Dinas Pariwisata
	3.26.02.1.02	Pengelolaan Kawasan Strategis Pariwisata Provinsi	Jumlah Lokasi Daya Tarik Wisata Provinsi yang dilakukan Pengadaan, Pemeliharaan, Rehabilitasi Sarana dan Prasarana dalam Daya Tarik Wisata Provinsi (Lokasi)	0.00	3	3	3		(Provinsi Banten, BANTEN)	PENDAPATAN ASLI DAERAH (PAD)			Masyarakat	3		Dinas Pariwisata
			Persentase Ketercapaian Kegiatan Pengelolaan Kawasan Strategis Pariwisata Provinsi (%)	100.000			100.000	6.228.000.000,00							2.350.000.000,00	Dinas Pariwisata

NO	KODE	URUSAN/BIDANG URUSAN/PROGRAM/KEGIATAN/ SUB KEGIATAN	INDIKATOR PROGRAM/KEGIATAN/SUB KEGIATAN	Target Akhir Periode RPJMD	REALISASI CAPAIAN RKPD TAHUN 2022	PRAKIRAAN CAPAIAN TARGET RKPD TAHUN 2023	CAPAIAN KINERJA DAN KERANGKA PENDANAAN						KELOMPOK SASARAN	PRAKIRAAN MAJU RENCANA TAHUN 2025		PERANGKAT DAERAH PENANGGUNG JAWAB
							TARGET 2024	PAGU INDIKATIF (Rp)	LOKASI	SUMBER DANA	NASIONAL	PRIORITAS DAERAH		TARGET	PAGU INDIKATIF (Rp)	
1	2	3	4	5	6	7	8	9	10	11	12	13	14	15	16	17
3.26.02.1.02.0002	Perencanaan Kawasan Strategis Pariwisata Provinsi	Tersedianya Dokumen Perencanaan Kawasan Strategis Pariwisata Provinsi (Dokumen)	2	2	500.000.000,00	(Provinsi) Banten, BANTEN	PENDAPATAN ASLI DAERAH (PAD)	Memperkuat Ketahanan Ekonomi untuk Pertumbuhan yang Berkualitas dan Berkeadilan	2	100.000.000,00	Masyarakat	Dinas Pariwisata				
3.26.02.1.02.0004	Pengadaan/Pemeliharaan/Rehabilitasi Sarana dan Prasarana dalam Pengelolaan Kawasan Strategis Pariwisata Provinsi	Jumlah Sarana dan Prasarana yang Tersedia dan Terpelihara dalam Pengelolaan Kawasan Strategis Pariwisata Provinsi (Unit)	0,00	10	1.000.000.000,00	(Provinsi) Banten, BANTEN	PENDAPATAN ASLI DAERAH (PAD)	Memperkuat Ketahanan Ekonomi untuk Pertumbuhan yang Berkualitas dan Berkeadilan	10	500.000.000,00	Masyarakat	Dinas Pariwisata				
3.26.02.1.02.0007	Penerapan Destinasi Pariwisata Berkelanjutan dalam Pengelolaan Kawasan Strategis Pariwisata Provinsi	Jumlah Destinasi Pariwisata Berkelanjutan dalam Pengelolaan Kawasan Strategis Pariwisata Provinsi (Lokasi)	0,00	2	4.000.000.000,00	(Provinsi) Banten, BANTEN	PENDAPATAN ASLI DAERAH (PAD)	Memperkuat Ketahanan Ekonomi untuk Pertumbuhan yang Berkualitas dan Berkeadilan	2	1.500.000.000,00	Masyarakat	Dinas Pariwisata				
3.26.02.1.02.0009	Peningkatan Kapasitas SDM Pengelola Kawasan Strategis Pariwisata Provinsi	Jumlah Orang Pengelola Pariwisata Strategis Provinsi yang Dikembangkan (Orang)	0	100	728.000.000,00	(Provinsi) Banten, BANTEN	PENDAPATAN ASLI DAERAH (PAD)	Memperkuat Ketahanan Ekonomi untuk Pertumbuhan yang Berkualitas dan Berkeadilan	100	250.000.000,00	Masyarakat	Dinas Pariwisata				
3.26.02.1.03	Pengelolaan Destinasi Pariwisata Provinsi	Persentase Ketercapaian Kegiatan Pengelolaan Destinasi Pariwisata Provinsi (%)	0,00	100.000	1.354.723.200,00			Meningkatkan Pemerataan Pembangunan dan Kualitas Pertumbuhan Ekonomi	2	1.200.000.000,00	Masyarakat	Dinas Pariwisata				
3.26.02.1.03.0002	Perencanaan Destinasi Pariwisata Provinsi	Jumlah Dokumen Perencanaan Destinasi Pariwisata Provinsi (Dokumen)	0,00	2	200.000.000,00	(Provinsi) Banten, BANTEN	PENDAPATAN ASLI DAERAH (PAD)	Memperkuat Ketahanan Ekonomi untuk Pertumbuhan yang Berkualitas dan Berkeadilan	2	200.000.000,00	Masyarakat	Dinas Pariwisata				

NO	KODE	URUSAN/BIDANG URUSAN/PROGRAM/KEGIATAN/ SUB KEGIATAN	INDIKATOR PROGRAM/KEGIATAN/SUB KEGIATAN	Target Akhir Periode RPJMD	REALISASI CAPAIAN RKPD TAHUN 2022	PRAKIRAAN CAPAIAN TARGET RKPD TAHUN 2023	CAPAIAN KINERJA DAN KERANGKA PENDANAAN						KELOMPOK SASARAN	PRAKIRAAN MAJU RENCANA TAHUN 2025		PERANGKAT DAERAH PENANGGUNG JAWAB	
							TARGET 2024	PAGU INDIKATIF (Rp)	LOKASI	SUMBER DANA	NASIONAL	PRIORITAS DAERAH		TARGET	PAGU INDIKATIF (Rp)		
1	3.26.02.1.03.0007	Penerapan Destinasi Pariwisata Berkelanjutan dalam Pengelolaan Destinasi Pariwisata Provinsi	Jumlah Lokasi yang Menerapkan Destinasi Pariwisata Berkelanjutan dalam Pengelolaan Destinasi Pariwisata Provinsi (Lokasi)	5	0.00	5.00	8	1.154.723.200.00	(Provinsi Banten, BANTEN)	11	12	13	14	15	16	17	Dinas Pariwisata
	3.26.02.1.04	Penerapan Tanda Daftar Usaha Pariwisata Lintas Daerah Kabupaten/Kota dalam 1 (Satu) Daerah Provinsi	Persentase Ketercapaian Kegiatan Penerapan Tanda Daftar Usaha Pariwisata Lintas Daerah Kabupaten/Kota dalam 1 (Satu) Daerah Provinsi (%)				100.000	700.000.000.00		PENDAPATAN ASLI DAERAH (PAD)			Meningkatkan Pemerataan Pembangunan dan Kualitas Pertumbuhan Ekonomi	5.00			Dinas Pariwisata
	3.26.02.1.04.0006	Pembinaan dan Pengawasan untuk memastikan Kepatuhan Pelaku Usaha Melaksanakan Standar Usaha Risiko Menengah Rendah	Jumlah usaha yang dibina dan diawasi (Usaha)		0.00	0.00	2.00	400.000.000.00	(Provinsi Banten, BANTEN)	PENDAPATAN ASLI DAERAH (PAD)			Memperkuat Ketahanan Ekonomi untuk Pertumbuhan yang Berkualitas dan Berkeadilan	2.00	300.000.000.00		Dinas Pariwisata
	3.26.02.1.04.0008	Pembinaan dan Pengawasan Kepatuhan Usaha Pariwisata yang telah tersertifikasi CHSE (berdasarkan Permenpar No.13 tahun 2020 dan SNI 9042:2021) dalam melaksanakan Standar	Jumlah usaha pariwisata yang telah tersertifikasi CHSE yang dibina dan diawasi (Usaha Pariwisata)		0.00	24	30	300.000.000.00	(Provinsi Banten, BANTEN)	PENDAPATAN ASLI DAERAH (PAD)			Memperkuat Ketahanan Ekonomi untuk Pertumbuhan yang Berkualitas dan Berkeadilan	35	250.000.000.00		Dinas Pariwisata
3.	3.26.03	PROGRAM PEMASARAN PARIWISATA	Persentase Jumlah Promosi Wisata (%) Persentase Pertumbuhan Jumlah Wisatawan (%)				100.000 5.000	2.700.000.000.00							2.488.211.000.00		Dinas Pariwisata
	3.26.03.1.01	Pemasaran Pariwisata Dalam dan Luar Negeri Daya Tarik, Destinasi dan Kawasan Strategis Pariwisata Provinsi	Persentase Ketercapaian Kegiatan Pemasaran Pariwisata Dalam dan Luar Negeri Daya Tarik, Destinasi dan Kawasan Strategis Pariwisata Provinsi (%)				100.000	2.700.000.000.00					Meningkatkan Pemerataan Pembangunan dan Kualitas Pertumbuhan Ekonomi		2.488.211.000.00		Dinas Pariwisata

NO	KODE	URUSAN/BIDANG URUSAN/PROGRAM/KEGIATAN/ SUB KEGIATAN	INDIKATOR PROGRAM/KEGIATAN/SUB KEGIATAN	Target Akhir Periode RPJMD	REALISASI CAPAIAN RKPD TAHUN 2022	PRAKIRAAN CAPAIAN TARGET RKPD TAHUN 2023	CAPAIAN KINERJA DAN KERANGKA PENDANAAN						KELOMPOK SASARAN	PRAKIRAAN MAJU RENCANA TAHUN 2025		PERANGKAT DAERAH PENANGGUNG JAWAB
							TARGET 2024	PAGU INDIKATIF (Rp)	LOKASI	SUMBER DANA	NASIONAL	PRIORITAS DAERAH		TARGET	PAGU INDIKATIF (Rp)	
1	3.26.03.1.01.0001	Penguatan Promosi Melalui Media Cetak, Elektronik, dan Media Lainnya Baik Dalam dan Luar Negeri	Jumlah Dokumen Hasil Penguatan Promosi Melalui Media Cetak, Elektronik, dan Media Lainnya Baik Dalam dan Luar Negeri (Dokumen)	5	0.00	4	1.000.000.000,00	(Provinsi) Banten, (BANTEN)	PENDAPATAN ASLI DAERAH (PAD)	12	13	14	15	16	Dinas Pariwisata	
	3.26.03.1.01.0005	Monitoring dan Evaluasi Pengembangan Pemasaran Pariwisata	Jumlah Dokumen Hasil Monitoring dan Evaluasi Pengembangan Pemasaran Pariwisata (Dokumen)		5	4	700.000.000,00	(Provinsi) Banten, (BANTEN)	PENDAPATAN ASLI DAERAH (PAD)				4		Dinas Pariwisata	
	3.26.03.1.01.0006	Fasilitasi Kegiatan Pemasaran Pariwisata Baik Dalam dan Luar Negeri	Jumlah Kegiatan Pemasaran Pariwisata Baik Dalam dan Luar Negeri (Kegiatan)		0.00	3	1.000.000.000,00	(Provinsi) Banten, (BANTEN)	PENDAPATAN ASLI DAERAH (PAD)				3		Dinas Pariwisata	
4.	3.26.04	PROGRAM PENGEMBANGAN EKONOMI KREATIF MELALUI PEMANFAATAN DAN PERLINDUNGAN HAK KEKAYAAN INTELEKTUAL	Persentase Sarana dan Prasarana Ekonomi Kreatif Provinsi Rata-Rata Pengeluaran Wisatawan (Rupiah)		0.000		1.400.000.000,00							900.000.000,00	Dinas Pariwisata	
	3.26.04.1.01	Penyediaan Sarana dan Prasarana Kota Kreatif	Persentase Ketercapaian Kegiatan Penyediaan Sarana dan Prasarana Kota Kreatif (%)			100.000	1.000.000.000,00				Meningkatkan Pemerataan Pembangunan dan Kualitas Pertumbuhan Ekonomi			500.000.000,00	Dinas Pariwisata	
	3.26.04.1.01.0006	Perluasan Pasar Produk Kreatif Baik di Pasar Ekspor maupun Pasar Domestik	Jumlah dokumen promosi yang dilakukan dalam rangka Perluasan Akses Pasar Produk Kreatif Baik Pasar Ekspor dan Pasar Domestik (Dokumen)		0.00	2	1.000.000.000,00	(Provinsi) Banten, (BANTEN)	PENDAPATAN ASLI DAERAH (PAD)				2	500.000.000,00	Dinas Pariwisata	

NO	KODE	URUSAN/BIDANG URUSAN/PROGRAM/KEGIATAN/ SUB KEGIATAN	INDIKATOR PROGRAM/KEGIATAN/SUB KEGIATAN	Target Akhir Periode RPJMD	REALISASI CAPAIAN RKPD TAHUN 2022	PRAKIRAAN CAPAIAN TARGET RKPD TAHUN 2023	CAPAIAN KINERJA DAN KERANGKA PENDANAAN						KELOMPOK SASARAN	PRAKIRAAN MAJU RENCANA TAHUN 2025		PERANGKAT DAERAH PENANGGUNG JAWAB
							TARGET 2024	PAGU INDIKATIF (Rp)	LOKASI	SUMBER DANA	NASIONAL	PRIORITAS DAERAH		TARGET	PAGU INDIKATIF (Rp)	
1	2	3	4	5	6	7	8	9	10	11	12	13	14	15	16	17
	3.26.04.1.02	Pengembangan Ekosistem Ekonomi KreatifA	Persentase Ketercapaian Kegiatan Pengembangan Ekosistem Ekonomi Kreatif (%)				100.000	400.000.000.000				Meningkatkan Pemerataan Pembangunan dan Kualitas Pertumbuhan Ekonomi			400.000.000.000	Dinas Pariwisata
	3.26.04.1.02.0008	Perlindungan Hasil Kreativitas	Jumlah Dokumen Perlindungan Hasil Kreativitas yang Berupa Kekayaan Intelektual Pelaku Ekonomi Kreatif (Dokumen)		0.00	1.00			(Provinsi Banten, BANTEN)	PENDAPATAN ASLI DAERAH (PAD)	Memperkuat Ketahanan Ekonomi untuk Pertumbuhan yang Berkualitas dan Berkeadilan		Masyarakat	1.00		Dinas Pariwisata
	3.26.04.1.02.0013	Fasilitasi Kekayaan Intelektual	Jumlah orang yang mendapatkan konsultasi kekayaan intelektual (Orang)		0.00	0.00		200.000.000.000	(Provinsi Banten, BANTEN)	PENDAPATAN ASLI DAERAH (PAD)	Memperkuat Ketahanan Ekonomi untuk Pertumbuhan yang Berkualitas dan Berkeadilan		Masyarakat	20		Dinas Pariwisata
5.	3.26.05	PROGRAM PENGEMBANGAN SUMBER DAYA PARIWISATA DAN EKONOMI KREATIF	Persentase SDM yang memiliki Sertifikat di Sektor Kepariwisata dan Ekonomi Kreatif (%)				100.000	1.200.000.000,00							1.000.000.000,00	Dinas Pariwisata
	3.26.05.1.01	Pelaksanaan Peningkatan Kapasitas Sumber Daya Manusia Pariwisata dan Ekonomi Kreatif Tingkat Lanjutan	Persentase Ketercapaian Kegiatan Pelaksanaan Peningkatan Kapasitas Sumber Daya Manusia Pariwisata dan Ekonomi Kreatif Tingkat Lanjutan (%)				100.000	800.000.000.000				Meningkatkan Pemerataan Pembangunan dan Kualitas Pertumbuhan Ekonomi			600.000.000.000	Dinas Pariwisata
	3.26.05.1.01.0004	Fasilitasi Sertifikasi Kompetensi bagi Tenaga Kerja Bidang Pariwisata	Jumlah Orang yang Mengikuti Fasilitasi Sertifikasi Kompetensi bagi Tenaga Kerja Bidang Pariwisata (Orang)		0.00	100		200.000.000.000	(Provinsi Banten, BANTEN)	PENDAPATAN ASLI DAERAH (PAD)	Memperkuat Ketahanan Ekonomi untuk Pertumbuhan yang Berkualitas dan Berkeadilan		Masyarakat	100	150.000.000,00	Dinas Pariwisata

NO	KODE	URUSAN/BIDANG URUSAN/PROGRAM/KEGIATAN/ SUB KEGIATAN	INDIKATOR PROGRAM/KEGIATAN/SUB KEGIATAN	Target Akhir Periode RPJMD	REALISASI CAPAIAN RKPD TAHUN 2022	PRAKIRAAN CAPAIAN TARGET RKPD TAHUN 2023	CAPAIAN KINERJA DAN KERANGKA PENDANAAN						KELOMPOK SASARAN	PRAKIRAAN MAJU RENCANA TAHUN 2025		PERANGKAT DAERAH PENANGGUNG JAWAB
							TARGET 2024	PAGU INDIKATIF (Rp)	LOKASI	SUMBER DANA	NASIONAL	PRIORITAS DAERAH		TARGET	PAGU INDIKATIF (Rp)	
1	2	3	4	5	6	7	8	9	10	11	12	13	14	15	16	17
	3.26.05.1.01.0014	Pemberdayaan dan Pembinaan Masyarakat untuk Pengembangan Pariwisata	Jumlah Masyarakat yang memperoleh Pembinaan dan Pembinaan Masyarakat untuk pengembangan Pariwisata (Orang)		100	100	100	200.000.000,00	(Provinsi Banten, BANTEN)	PENDAPATAN ASLI DAERAH (PAD)	Memperkuat Ketahanan Ekonomi untuk Pertumbuhan yang Berkualitas dan Berkeadilan		Masyarakat	100	150.000.000,00	Dinas Pariwisata
	3.26.05.1.01.0017	Pengembangan Kompetensi Sumber Daya Manusia Ekonomi Kreatif	Jumlah SDM Ekonomi Kreatif yang mendapat Fasilitas Pengembangan Kompetensi Sumber Daya Manusia Ekonomi Kreatif (Orang)		100	100	200	400.000.000,00	(Provinsi Banten, BANTEN)	PENDAPATAN ASLI DAERAH (PAD)	Memperkuat Ketahanan Ekonomi untuk Pertumbuhan yang Berkualitas dan Berkeadilan		Masyarakat	200	300.000.000,00	Dinas Pariwisata
	3.26.05.1.02	Pengembangan Kapasitas Pelaku Ekonomi Kreatif	Persentase Ketercapaian Kegiatan Pengembangan Kapasitas Pelaku Ekonomi Kreatif (%)			100.000	400.000.000,00				Meningkatkan Pemerataan Pembangunan dan Kualitas Pertumbuhan Ekonomi				400.000.000,00	Dinas Pariwisata
	3.26.05.1.02.0001	Pelatihan, Bimbingan Teknis, dan Pendampingan Ekonomi Kreatif	Jumlah Orang yang mengikuti Pelatihan, Bimbingan Teknis, dan Pendampingan Ekonomi Kreatif (Orang)		0.00	100	200	200.000.000,00	(Provinsi Banten, BANTEN)	PENDAPATAN ASLI DAERAH (PAD)	Memperkuat Ketahanan Ekonomi untuk Pertumbuhan yang Berkualitas dan Berkeadilan		Masyarakat	100	200.000.000,00	Dinas Pariwisata
	3.26.05.1.02.0003	Standarisasi Usaha dan Sertifikasi Profesi di Bidang Ekonomi Kreatif	Jumlah Orang yang Disertifikasi Kompetensi di Bidang Ekonomi Kreatif (Orang)		0.00	100	200	200.000.000,00	(Provinsi Banten, BANTEN)	PENDAPATAN ASLI DAERAH (PAD)	Memperkuat Ketahanan Ekonomi untuk Pertumbuhan yang Berkualitas dan Berkeadilan		Masyarakat	100	200.000.000,00	Dinas Pariwisata
	3.27	URUSAN PEMERINTAHAN BIDANG PERTANIAN					82.282.224.450,00								117.323.493.588,00	
1.	3.27.01	PROGRAM PENUNJANG URUSAN PEMERINTAHAN DAERAH PROVINSI					56.725.989.450,00								53.033.462.717,00	Dinas Pertanian

NO	KODE	URUSAN/BIDANG URUSAN/PROGRAM/KEGIATAN/ SUB KEGIATAN	INDIKATOR PROGRAM/KEGIATAN/SUB KEGIATAN	Target Akhir Periode RPJMD	REALISASI CAPAIAN RKPD TAHUN 2022	PRAKIRAAN CAPAIAN TARGET RKPD TAHUN 2023	CAPAIAN KINERJA DAN KERANGKA PENDANAAN						PRAKIRAAN MAJU RENCANA TAHUN 2025			PERANGKAT DAERAH PENANGGUNG JAWAB
							TARGET 2024	PAGU INDIKATIF (Rp)	LOKASI	SUMBER DANA	NASIONAL	DAERAH	KELOMPOK SASARAN	TARGET	PAGU INDIKATIF (Rp)	
1	2	3	4	5	6	7	8	9	10	11	12	13	14	15	16	17
			Persentase Ketercapaian dari Seluruh Kegiatan pada Program Penunjang Urusan Pemerintahan Daerah Provinsi (%)			100.000										
3.27.01.1.01		Perencanaan, Penganggaran, dan Evaluasi Kinerja Perangkat Daerah					700.000.000,00					Meningkatkan Kualitas Reformasi Birokrasi dan Tata Kelola Pemerintahan			750.000.000,00	Dinas Pertanian
3.27.01.1.01.0001		Penyusunan Dokumen Perencanaan Perangkat Daerah			1.00	1.00	151.216.000,00		(kota serang, BANTEN)	PENDAPATAN ASLI DAERAH (PAD)			aparatur	1.00	50.000.000,00	Dinas Pertanian
3.27.01.1.01.0002		Koordinasi dan Penyusunan Dokumen RKA- SKPD			1	1	103.882.700,00		(kota serang, BANTEN)	PENDAPATAN ASLI DAERAH (PAD)			Aparatur	2	100.000.000,00	Dinas Pertanian
3.27.01.1.01.0003		Koordinasi dan Penyusunan Dokumen Perubahan RKA-SKPD			1	1	82.450.300,00		(kota serang, BANTEN)	PENDAPATAN ASLI DAERAH (PAD)			Aparatur	2	100.000.000,00	Dinas Pertanian
3.27.01.1.01.0004		Koordinasi dan Penyusunan DPA-SKPD			1	1	118.904.000,00		(Kota Serang, BANTEN)	PENDAPATAN ASLI DAERAH (PAD)			aparatur	2	100.000.000,00	Dinas Pertanian
3.27.01.1.01.0005		Koordinasi dan Penyusunan Perubahan DPA- SKPD			1	1	52.105.000,00		(kota serang, BANTEN)	PENDAPATAN ASLI DAERAH (PAD)			Aparatur	2	100.000.000,00	Dinas Pertanian
3.27.01.1.01.0006		Koordinasi dan Penyusunan Laporan Capaian Kinerja dan Ikhtisar Realisasi Kinerja SKPD			3	3	88.671.000,00		(kota serang, BANTEN)	PENDAPATAN ASLI DAERAH (PAD)			Aparatur	3	200.000.000,00	Dinas Pertanian
3.27.01.1.01.0007		Evaluasi Kinerja Perangkat Daerah					102.771.000,00								100.000.000,00	Dinas Pertanian

NO	KODE	URUSAN/BIDANG URUSAN/PROGRAM/KEGIATAN/ SUB KEGIATAN	INDIKATOR PROGRAM/KEGIATAN/SUB KEGIATAN	Target Akhir Periode RPJMD	REALISASI CAPAIAN RKPD TAHUN 2022	PRAKIRAAN CAPAIAN TARGET RKPD TAHUN 2023	CAPAIAN KINERJA DAN KERANGKA PENDANAAN						PRAKIRAAN MAJU RENCANA TAHUN 2025		PERANGKAT DAERAH PENANGGUNG JAWAB	
							TARGET 2024	PAGU INDIKATIF (Rp)	LOKASI	SUMBER DANA	NASIONAL	PRIORITAS DAERAH	KELOMPOK SASARAN	TARGET		PAGU INDIKATIF (Rp)
1	2	3	4	5	6	7	8	9	10	11	12	13	14	15	16	17
		Administrasi Keuangan Perangkat Daerah	Jumlah Laporan Evaluasi Kinerja Perangkat Daerah (Laporan)		12	12	12		(Kota serang, BANTEN)	PENDAPATAN ASLI DAERAH (PAD)			aparatur	12		
3.27.01.1.02	001	Penyediaan Gaji dan Tunjangan ASN	Persentase Ketercapaian Kegiatan Administrasi Keuangan Perangkat Daerah (%)			100.000	46.689.000.000,00					Meningkatkan Kualitas Reformasi Birokrasi dan Tata Kelola Pemerintahan			38.365.070.289,00	Dinas Pertanian
3.27.01.1.02.0001		Penyediaan Gaji dan Tunjangan ASN	Jumlah Orang yang Menerima Gaji dan Tunjangan ASN (Orang/ Bulan)		200	200	46.219.000.000,00		(Kota Serang, BANTEN)	PENDAPATAN ASLI DAERAH (PAD)			Aparatur	200	35.949.402.248,00	Dinas Pertanian
3.27.01.1.02.0002		Penyediaan Administrasi Pelaksanaan Tugas ASN	Jumlah Dokumen Hasil Penyediaan Administrasi Pelaksanaan Tugas ASN (Dokumen)		12	12	210.000.000,00		(Kota Serang, BANTEN)	PENDAPATAN ASLI DAERAH (PAD)			Aparatur	12	2.000.000.000,00	Dinas Pertanian
3.27.01.1.02.0003		Pelaksanaan Penatausahaan dan Pengujian/Verifikasi Keuangan SKPD	Jumlah Dokumen Penatausahaan dan Pengujian/Verifikasi Keuangan SKPD (Dokumen)		12	12	60.000.000,00		(Kota Serang, BANTEN)	PENDAPATAN ASLI DAERAH (PAD)			Aparatur	12	100.000.000,00	Dinas Pertanian
3.27.01.1.02.0004		Koordinasi dan Pelaksanaan Akuntansi SKPD	Jumlah Dokumen Hasil Koordinasi dan Pelaksanaan Akuntansi SKPD (Dokumen)		12	12	45.000.000,00		(Kota Serang, BANTEN)	PENDAPATAN ASLI DAERAH (PAD)			Aparatur	12	100.000.000,00	Dinas Pertanian
3.27.01.1.02.0005		Koordinasi dan Penyusunan Laporan Keuangan Akhir Tahun SKPD	Jumlah Laporan Keuangan Akhir Tahun SKPD dan Laporan Hasil Koordinasi Penyusunan Laporan Keuangan Akhir Tahun SKPD (Laporan)		1	1	65.000.000,00		(Kota Serang, BANTEN)	PENDAPATAN ASLI DAERAH (PAD)			Aparatur	1	100.000.000,00	Dinas Pertanian
3.27.01.1.02.0006		Pengelolaan dan Penyajian Bahan Tanggapan Pemeriksaan	Jumlah Dokumen Bahan Tanggapan Pemeriksaan dan Tindak Lanjut Pemeriksaan (Dokumen)		1	1	50.000.000,00		(Kota Serang, BANTEN)	PENDAPATAN ASLI DAERAH (PAD)			Aparatur	1	65.668.041,00	Dinas Pertanian
3.27.01.1.02.0008		Penyusunan Pelaporan dan Analisis Prognosis Realisasi Anggaran	Jumlah Dokumen Pelaporan dan Analisis Prognosis Realisasi Anggaran (Dokumen)		1	1	40.000.000,00		(Kota Serang, BANTEN)	PENDAPATAN ASLI DAERAH (PAD)			Aparatur	1	50.000.000,00	Dinas Pertanian

NO	KODE	URUSAN/BIDANG URUSAN/PROGRAM/KEGIATAN/ SUB KEGIATAN	INDIKATOR PROGRAM/KEGIATAN/SUB KEGIATAN	Target Akhir Periode RPJMD	REALISASI CAPAIAN RKPD TAHUN 2022	PRAKIRAAN CAPAIAN TARGET RKPD TAHUN 2023	CAPAIAN KINERJA DAN KERANGKA PENDANAAN						PRAKIRAAN MAJU RENCANA TAHUN 2025		PERANGKAT DAERAH PENANGGUNG JAWAB	
							TARGET 2024	PAGU INDIKATIF (Rp)	LOKASI	SUMBER DANA	NASIONAL	PRIORITAS DAERAH	KELOMPOK SASARAN	TARGET		PAGU INDIKATIF (Rp)
1	2	3	4	5	6	7	8	9	10	11	12	13	14	15	16	17
3.27.01.1.05	1.05	Administrasi Kepegawaian Perangkat Daerah						1.10.000.000.000				Meningkatkan Kualitas Reformasi Birokrasi dan Tata Kelola Pemerintahan			200.000.000.000	Dinas Pertanian
3.27.01.1.05.0003		Pendataan dan Pengolahan Administrasi Kepegawaian	Persentase ketercapaian Administrasi Kepegawaian perangkat daerah (%)		1	1	100.000	75.000.000.000	(Kota Serang, BANTEN)	PENDAPATAN ASLI DAERAH (PAD)			aparatur	1		Dinas Pertanian
3.27.01.1.05.0004		Koordinasi dan Pelaksanaan Sistem Informasi Kepegawaian	Jumlah Dokumen Hasil Koordinasi dan Pelaksanaan Sistem Informasi Kepegawaian (Dokumen)		1	1		35.000.000.000	(Kota Serang, BANTEN)	PENDAPATAN ASLI DAERAH (PAD)			Aparatur	1		Dinas Pertanian
3.27.01.1.06	1.06	Administrasi Umum Perangkat Daerah						573.396.000.000				Meningkatkan Kualitas Reformasi Birokrasi dan Tata Kelola Pemerintahan			600.000.012.000	Dinas Pertanian
3.27.01.1.06.0001		Penyediaan Komponen Instalasi Listrik/Penerangan Bangunan Kantor	Persentase ketercapaian Kegiatan Administrasi Umum perangkat daerah (%)		1	1	100.000	50.000.000.000	(Kota Serang, BANTEN)	PENDAPATAN ASLI DAERAH (PAD)			Aparatur	1		Dinas Pertanian
3.27.01.1.06.0002		Penyediaan Peralatan dan Perlengkapan Kantor	Jumlah Paket Komponen Instalasi Listrik/Penerangan Bangunan Kantor yang Disediakan (Paket)		25	25		100.000.000.000	(Kota Serang, BANTEN)	PENDAPATAN ASLI DAERAH (PAD)			Aparatur	25		Dinas Pertanian
3.27.01.1.06.0003		Penyediaan Peralatan Rumah Tangga	Jumlah Paket Peralatan dan Perlengkapan kantor yang Disediakan (Paket)		2	2		100.000.000.000	(Kota Serang, BANTEN)	PENDAPATAN ASLI DAERAH (PAD)			Aparatur	2		Dinas Pertanian
3.27.01.1.06.0005		Penyediaan Barang Cetak dan Penggandaan	Jumlah Paket Barang Cetak dan Penggandaan yang Disediakan (Paket)		25	25		50.000.000.000	(Kota Serang, BANTEN)	PENDAPATAN ASLI DAERAH (PAD)			Aparatur	25		Dinas Pertanian
3.27.01.1.06.0009		Penyelenggaraan Rapat Koordinasi dan Konsultasi SKPD	Jumlah Paket Barang Cetak dan Penggandaan yang Disediakan (Paket)		25	25		273.396.000.000	(Kota Serang, BANTEN)	PENDAPATAN ASLI DAERAH (PAD)			Aparatur	25	12,00	Dinas Pertanian

NO	KODE	URUSAN/BIDANG URUSAN/PROGRAM/KEGIATAN/ SUB KEGIATAN	INDIKATOR PROGRAM/KEGIATAN/SUB KEGIATAN	Target Akhir Periode RPJMD	REALISASI CAPAIAN RKPD TAHUN 2022	PRAKIRAAN CAPAIAN TARGET RKPD TAHUN 2023	CAPAIAN KINERJA DAN KERANGKA PENDANAAN						KELOMPOK SASARAN	PRAKIRAAN MAJU RENCANA TAHUN 2025		PERANGKAT DAERAH PENANGGUNG JAWAB
							TARGET 2024	PAGU INDIKATIF (Rp)	LOKASI	SUMBER DANA	NASIONAL	PRIORITAS DAERAH		TARGET	PAGU INDIKATIF (Rp)	
1	2	3	4	5	6	7	8	9	10	11	12	13	14	15	16	17
			Jumlah Laporan Penyelenggaraan Rapat Koordinasi dan Konsultasi SKPD (Laporan)		12	12	12		(Kota Serang, BANTEN)	PENDAPATAN ASLI DAERAH (PAD)			Aparatur	12		
	3.27.01.1.07	Pengadaan Barang Milik Daerah Penunjang Urusan Pemerintahan Daerah	Persentase Ketercapaian kegiatan pengadaan penunjang urusan pemerintahan daerah (%)				100.000	150.000.000,00				Meningkatkan Kualitas Reformasi Birokrasi dan Tata Kelola Pemerintahan			1.000.000.000,00	Dinas Pertanian
	3.27.01.1.07.0002	Pengadaan Kendaraan Dinas Operasional atau Lapangan	Jumlah Unit Kendaraan Dinas Operasional atau Lapangan yang Disediakan (Unit)		2	2	2		(Kota Serang, BANTEN)	PENDAPATAN ASLI DAERAH (PAD)			Aparatur	2	400.000.000,00	Dinas Pertanian
	3.27.01.1.07.0010	Pengadaan Sarana dan Prasarana Gedung Kantor atau Bangunan Lainnya	Jumlah Unit Sarana dan Prasarana Gedung Kantor atau Bangunan Lainnya yang Disediakan (Unit)		10	10	10	100.000.000,00	(Kotas serang, BANTEN)	PENDAPATAN ASLI DAERAH (PAD)			Aparatur	10	300.000.000,00	Dinas Pertanian
	3.27.01.1.07.0011	Pengadaan Sarana dan Prasarana Pendukung Gedung Kantor atau Bangunan Lainnya	Jumlah Unit Sarana dan Prasarana Pendukung Gedung Kantor atau Bangunan Lainnya yang Disediakan (Unit)		10	10	10	50.000.000,00	(Kota Serang, BANTEN)	PENDAPATAN ASLI DAERAH (PAD)			Aparatur	10	300.000.000,00	Dinas Pertanian
	3.27.01.1.08	Penyediaan Jasa Penunjang Urusan Pemerintahan Daerah	Persentase Ketercapaian Kegiatan Penyediaan Jasa Penunjang Urusan Pemerintahan Daerah (Aduan)				100.000	7.752.103.450,00				Meningkatkan Kualitas Reformasi Birokrasi dan Tata Kelola Pemerintahan			11.000.000.000,00	Dinas Pertanian
	3.27.01.1.08.0001	Penyediaan Jasa Surat Menyurat	Jumlah Laporan Penyediaan Jasa Surat Menyurat (Laporan)		12	12	12	25.000.000,00	(Kota Serang, BANTEN)	PENDAPATAN ASLI DAERAH (PAD)			aparatur	12	100.000.000,00	Dinas Pertanian
	3.27.01.1.08.0002	Penyediaan Jasa Komunikasi, Sumber Daya Air dan Listrik	Jumlah Laporan Penyediaan Jasa Komunikasi, Sumber Daya Air dan Listrik yang Disediakan (Laporan)		12	12	12	405.328.000,00	(Kota Serang, BANTEN)	PENDAPATAN ASLI DAERAH (PAD)			Aparatur	12	800.000.000,00	Dinas Pertanian
	3.27.01.1.08.0003	Penyediaan Jasa Peralatan dan Perlengkapan Kantor	Jumlah Laporan Penyediaan Jasa Peralatan dan Perlengkapan Kantor yang Disediakan (Laporan)		12	12	12	70.000.000,00	(Kota Serang)	PENDAPATAN ASLI DAERAH (PAD)			Aparatur	12	2.100.000.000,00	Dinas Pertanian

NO	KODE	URUSAN/BIDANG URUSAN/PROGRAM/KEGIATAN/ SUB KEGIATAN	INDIKATOR PROGRAM/KEGIATAN/SUB KEGIATAN	Target Akhir Periode RPJMD	REALISASI CAPAIAN RKPD TAHUN 2022	PRAKIRAAN CAPAIAN TARGET RKPD TAHUN 2023	CAPAIAN KINERJA DAN KERANGKA PENDANAAN						PRAKIRAAN MAJU RENCANA TAHUN 2025		PERANGKAT DAERAH PENANGGUNG JAWAB	
							TARGET 2024	PAGU INDIKATIF (Rp)	LOKASI	SUMBER DANA	NASIONAL	PRIORITAS DAERAH	KELOMPOK SASARAN	TARGET		PAGU INDIKATIF (Rp)
1	3.27.01.1.08.0004	Penyediaan Jasa Pelayanan Umum Kantor	Jumlah Laporan Penyediaan Jasa Pelayanan Umum Kantor yang Disediakan (Laporan)	5	12	12	8	7.251.775.450,00	(Kota Serang, BANTEN)	PENDAPATAN ASLI DAERAH (PAD)	12	14	15	16	17	Dinas Pertanian
	3.27.01.1.09	Pemeliharaan Barang Milik Daerah Penunjang Urusan Pemerintahan Daerah	Persentase Ketercapaian kegiatan pemeliharaan penunjang urusan pemerintahan daerah (%)				100.000	751.500.000,00		Meningkatkan Kualitas Reformasi Birokrasi dan Tata Kelola Pemerintahan				1.118.392.416,00	Dinas Pertanian	
	3.27.01.1.09.0001	Penyediaan Jasa Pemeliharaan, Biaya Pemeliharaan dan Pajak Kendaraan Perorangan Dinas atau Kendaraan Dinas Jabatan	Jumlah Kendaraan Perorangan Dinas atau Kendaraan Dinas Jabatan yang Dipelihara dan Dibayarkan Pajaknya (Unit)		8	8	8	272.280.000,00	(Kota Serang, BANTEN)	PENDAPATAN ASLI DAERAH (PAD)	8			300.000.000,00	Dinas Pertanian	
	3.27.01.1.09.0002	Penyediaan Jasa Pemeliharaan, Biaya Pemeliharaan, Pajak dan Perizinan Kendaraan Dinas Operasional atau Lapangan	Jumlah Kendaraan Dinas Operasional atau Lapangan yang Dipelihara dan Dibayarkan Pajak dan Perizinannya (Unit)		9	9	9	279.220.000,00	(Kota Serang, Luar Wilayah)	PENDAPATAN ASLI DAERAH (PAD)	9			618.392.416,00	Dinas Pertanian	
	3.27.01.1.09.0006	Pemeliharaan Peralatan dan Mesin Lainnya	Jumlah Peralatan dan Mesin Lainnya yang Dipelihara (Unit)		10	10	10	150.000.000,00	(Kota Serang, BANTEN)	PENDAPATAN ASLI DAERAH (PAD)	10			100.000.000,00	Dinas Pertanian	
	3.27.01.1.09.0009	Pemeliharaan/Rehabilitasi Gedung Kantor dan Bangunan Lainnya	Jumlah Gedung Kantor dan Bangunan Lainnya yang Dipelihara/Direhabilitasi (Unit)		1	1	1	50.000.000,00	(1)	PENDAPATAN ASLI DAERAH (PAD)	1			100.000.000,00	Dinas Pertanian	
2.	3.27.02	PROGRAM PENYEDIAAN DAN PENGEMBANGAN SARANA PERTANIAN	Produktivitas padi (Kuintal/Ha) Peningkatan Produktivitas Jagung (Kuintal/Ha) Peningkatan Produktivitas Kacang Tanah (Kuintal/Ha) Peningkatan Produktivitas cabai (Ton/Ha) Peningkatan Produktivitas Pisang (Kg/Rumpun)				5.260 4.270 1.250 8.840 3.420	12.655.000.000,00						10.654.000.032,00	Dinas Pertanian	

NO	KODE	URUSAN/BIDANG URUSAN/PROGRAM/KEGIATAN/ SUB KEGIATAN	INDIKATOR PROGRAM/KEGIATAN/SUB KEGIATAN	Target Akhir Periode RPJMD	REALISASI CAPAIAN RKPD TAHUN 2022	PRAKIRAAN CAPAIAN TARGET RKPD TAHUN 2023	CAPAIAN KINERJA DAN KERANGKA PENDANAAN						PRAKIRAAN MAJU RENCANA TAHUN 2025		PERANGKAT DAERAH PENANGGUNG JAWAB	
							TARGET 2024	PAGU INDIKATIF (Rp)	LOKASI	SUMBER DANA	NASIONAL	PRIORITAS DAERAH	KELOMPOK SASARAN	TARGET		PAGU INDIKATIF (Rp)
1	2	3	4	5	6	7	8	9	10	11	12	13	14	15	16	17
			Peningkatan Jumlah Sertifikasi Benih (Sertifikat)				442.000									
			Peningkatan Produktivitas Kelapa (Toni/Ha)				0.790									
			Peningkatan Produktivitas aren (Toni/Ha)				3.110									
			Peningkatan Produktivitas Daging sapi (Kg/Ekor)				231.210									
			Tersedianya bibit ternak ruminansia bembutu (Ekor)				360.000									
			Peningkatan Produktivitas Daging kerbau (Kg/Ekor)				146.610									
			Peningkatan Produktivitas Daging domba (Kg/Ekor)				13.020									
			Peningkatan Produktivitas Daging kambing (Kg/Ekor)				12.900									
			Peningkatan Produktivitas Daging ayam ras (Kg/Ekor)				1.170									
3.27.02.1.01		Pengawasan Peredaran Sarana Pertanian						4.315.000.000,00							3.272.500.032,00	Dinas Pertanian
3.27.02.1.01.0001		Pengawasan Sebaran Pupuk, Pestisida, Alsintan, dan Sarana Pendukung Pertanian	Persentase Ketercapaian Kegiatan Pengawasan Peredaran Sarana Pertanian (%)				100.000									
			Jumlah Pengawasan Ketersediaan dan Sebaran Pupuk, Pestisida, Alsintan, dan Sarana Pendukung Pertanian (Laporan)				4		(BANTEN)	PENDAPATAN ASLI DAERAH (PAD)				4		
3.27.02.1.01.0002		Koordinasi dan Sinkronisasi Pengawasan Peredaran Sarana Pertanian	Jumlah Koordinasi dan Sinkronisasi Pengawasan Peredaran Sarana Pertanian (Dokumen)				4		(BANTEN)	PENDAPATAN ASLI DAERAH (PAD)				4		
			Jumlah pengawasan ketersediaan dan sebaran sarana pascapanen Perkebunan (laporan)				4		(Kab lebak, pandeglang, kab serang, kab tangerang, BANTEN)	PENDAPATAN ASLI DAERAH (PAD)				4		
3.27.02.1.01.0003		Pengawasan Sebaran Sarana Pascapanen Perkebunan						350.000.000,00							350.000.000,00	Dinas Pertanian
3.27.02.1.01.0004		Pengawasan Sebaran Sarana Pascapanen Tanaman Pangan						500.000.000,00							500.000.000,00	Dinas Pertanian

NO	KODE	URUSAN/BIDANG URUSAN/PROGRAM/KEGIATAN/ SUB KEGIATAN	INDIKATOR PROGRAM/KEGIATAN/SUB KEGIATAN	Target Akhir Periode RPJMD	REALISASI CAPAIAN RKPD TAHUN 2022	PRAKIRAAN CAPAIAN TARGET RKPD TAHUN 2023	CAPAIAN KINERJA DAN KERANGKA PENDANAAN				PRAKIRAAN MAJU RENCANA TAHUN 2025		PERANGKAT DAERAH PENANGGUNG JAWAB			
							TARGET 2024	PAGU INDIKATIF (Rp)	LOKASI	SUMBER DANA	NASIONAL	PRIORITAS DAERAH		TARGET	PAGU INDIKATIF (Rp)	
1	2	3	4	5	6	7	8	9	10	11	12	13	14	15	16	17
	3.27.02.1.01.0006	Pengawasan Sebaran Sarana Pascapanen Hortikultura	Jumlah pengawasan ketersediaan dan sebaran sarana pascapanen tanaman pangan (laporan)	4	4	4	4	400.000.000,00	(Kab. Lebak, kab pandeglang, kab serang, kab tangerang, BANTEN)	PENDAPATAN ASLI DAERAH (PAD)			kelompok tani	4		Dinas Pertanian
	3.27.02.1.02	Pengawasan Mutu, Penyediaan dan Penedaran Benih Tanaman	Jumlah pengawasan ketersediaan dan sebaran sarana pascapanen hortikultura (laporan)	4	4	4	4	5.300.000.000,00	(Kab. Lebak, Kab. Pandeglang, Kab. Serang, Kab. Tangerang, BANTEN)	PENDAPATAN ASLI DAERAH (PAD)			kelompok Tani	4	400.000.000,00	Dinas Pertanian
	3.27.02.1.02.0005	Pengawasan Mutu dan Penedaran Benih Hortikultura, Tanaman Pangan, dan Perkebunan	Ketercapaian Jumlah Laporan kegiatan Pengawasan Mutu, Penyediaan dan Penedaran Benih Tanaman (Laporan)	12.000			12.000	5.300.000.000,00	(BANTEN)	PENDAPATAN ASLI DAERAH (PAD)			Kelompok Tani	4	2.866.500.000,00	Dinas Pertanian
	3.27.02.1.04	Peningkatan Ketersediaan dan Mutu Benih/Bibit Ternak dan Tanaman Pakan Ternak, serta Pakan Kewenangan Provinsi	Jumlah benih unggul bersertifikat tanaman pangan, Hortikultura dan Perkebunan yang terawasi, tersedia dan beredar yang memenuhi standar mutu yang ditetapkan sesuai sasaran 6 tepat, yaitu tepat jenis/varietas, mutu, jumlah, waktu, tempat, dan harga (laporan)	4.000			4.000	640.000.000,00				Meningkatkan Pemerataan Pembangunan dan Kualitas Pertumbuhan Ekonomi			840.000.000,00	Dinas Pertanian
	3.27.02.1.04.0001	Pemberian Bimbingan Peningkatan Produksi Benih/Bibit Ternak dan Tanaman Pakan Ternak, Bahan Pakan, serta Pakan Kewenangan Provinsi	Ketercapaian Jumlah laporan kegiatan Ketersediaan dan Mutu Benih/Bibit Ternak dan Tanaman Pakan Ternak, Bahan Pakan (Laporan)	4	4	4	4	390.000.000,00	(BANTEN)	PENDAPATAN ASLI DAERAH (PAD)			Kelompok Ternak	4	570.000.000,00	Dinas Pertanian
	3.27.02.1.04.0004	Pengembangan dan Pelaksanaan Sistem Manajemen Produksi Benih/Bibit Ternak dan Tanaman Pakan Ternak, Bahan Pakan, serta Pakan Kewenangan Provinsi	Jumlah Bimbingan Peningkatan Produksi Benih/Bibit Ternak dan Tanaman Pakan Ternak, Bahan Pakan, serta Pakan Kewenangan Provinsi (Dokumen)	4	4	4	4	250.000.000,00	(BANTEN)	PENDAPATAN ASLI DAERAH (PAD)			kelompok Ternak	4	270.000.000,00	Dinas Pertanian

NO	KODE	URUSAN/BIDANG URUSAN/PROGRAM/KEGIATAN/ SUB KEGIATAN	INDIKATOR PROGRAM/KEGIATAN/SUB KEGIATAN	Target Akhir Periode RPJMD	REALISASI CAPAIAN RKPD TAHUN 2022	PRAKIRAAN CAPAIAN TARGET RKPD TAHUN 2023	CAPAIAN KINERJA DAN KERANGKA PENDANAAN						KELOMPOK SASARAN	PRAKIRAAN MAJU RENCANA TAHUN 2025		PERANGKAT DAERAH PENANGGUNG JAWAB
							TARGET 2024	PAGU INDIKATIF (Rp)	LOKASI	SUMBER DANA	NASIONAL	DAERAH		TARGET	PAGU INDIKATIF (Rp)	
1	2	3	4	5	6	7	8	9	10	11	12	13	14	15	16	17
3.27.02.1.05		Pengendalian dan Pengawasan Penyediaan dan Peredaran Benih/Bibit Ternek dan Tanaman Pakan Ternek serta Pakan Kewenangan Provinsi	Ketercapaian Jumlah Laporan Kegiatan Pengendalian dan Pengawasan Penyediaan dan Peredaran Benih/Bibit Ternek dan Tanaman Pakan Ternek (Laporan)	4.000			600.000.000,00	(BANTEN)	PENDAPATAN ASLI DAERAH (PAD)			Meningkatkan Pemerataan Pembangunan dan Kualitas Pertumbuhan Ekonomi		2.400.000.000,00	Dinas Pertanian	
3.27.02.1.05.0003		Pengawasan Peredaran dan Sertifikasi Benih/Bibit Ternek	Jumlah Pengawasan Peredaran Benih/Bibit Ternek yang Beredar dan Bersertifikat (Laporan)	4	4		300.000.000,00	(BANTEN)	PENDAPATAN ASLI DAERAH (PAD)				Kelompok Ternek	4	1.600.000.000,00	Dinas Pertanian
3.27.02.1.05.0005		Penjaminan Peredaran Benih/Bibit Ternek dan HPT, Bahan Pakan, Pakan	Jumlah benih/bibit ternek dan HPT, bahan pakan, pakan yang beredar (Dokumen)	4	4		300.000.000,00	(BANTEN)	PENDAPATAN ASLI DAERAH (PAD)				kelompok peternakan	4	800.000.000,00	Dinas Pertanian
3.27.02.1.06		Pengawasan Peredaran Obat Hewan di Tingkat Distributor					300.000.000,00					Meningkatkan Pemerataan Pembangunan dan Kualitas Pertumbuhan Ekonomi		175.000.000,00	Dinas Pertanian	
3.27.02.1.06.0001		Pemeriksaan Mutu, Khasiat dan Keamanan Peredaran Obat Hewan	Persentase Pengawasan Peredaran Obat Hewan di Tingkat Distributor (%)	100.000			300.000.000,00	(BANTEN)	PENDAPATAN ASLI DAERAH (PAD)				Produsen	12	175.000.000,00	Dinas Pertanian
3.27.02.1.07		Penyediaan Benih/Bibit Ternek dan Hijauan Pakan Ternek yang Sumbernya dari Daerah Provinsi Lain					1.500.000.000,00					Meningkatkan Pemerataan Pembangunan dan Kualitas Pertumbuhan Ekonomi		1.100.000.000,00	Dinas Pertanian	
3.27.02.1.07.0002		Pengadaan Hijauan Pakan Ternek yang Sumbernya dari Daerah Provinsi Lain	Persentase Penyediaan Benih/Bibit Ternek dan Hijauan Pakan Ternek yang Sumbernya dari Daerah Provinsi Lain (%)	100.000			1.000.000.000,00	(Serang, Tangerang, Lebak, BANTEN)	PENDAPATAN ASLI DAERAH (PAD)				peternak	10	1.000.000.000,00	Dinas Pertanian
3.27.02.1.07.0003		Pengadaan Benih Ternek yang Sumbernya dari Daerah Provinsi Lain	Jumlah Hijauan Pakan Ternek yang Sumbernya dari Daerah Provinsi Lain (Ton)	500.000			500.000.000,00	(BANTEN)	PENDAPATAN ASLI DAERAH (PAD)				peternak	500.000	100.000.000,00	Dinas Pertanian

NO	KODE	URUSAN/BIDANG URUSAN/PROGRAM/KEGIATAN/ SUB KEGIATAN	INDIKATOR PROGRAM/KEGIATAN/SUB KEGIATAN	Target Akhir Periode RPJMD	REALISASI CAPAIAN RKPD TAHUN 2022	PRAKIRAAN CAPAIAN TARGET RKPD TAHUN 2023	CAPAIAN KINERJA DAN KERANGKA PENDANAAN						KELompok SASARAN	PRAKIRAAN MAJU RENCANA TAHUN 2025		PERANGKAT DAERAH PENANGGUNG JAWAB
							TARGET 2024	PAGU INDIKATIF (Rp)	LOKASI	SUMBER DANA	NASIONAL	PRIORITAS DAERAH		TARGET	PAGU INDIKATIF (Rp)	
1	2		4	5	6	7	8	9	10	11	12	13	14	15	16	17
3.	3.27.03	PROGRAM PENYEDIAAN DAN PENGEMBANGAN PRASARANA PERTANIAN	Peningkatan Infrastruktur Pertanian (Km) (Km)				34.400	2.000.000.000,00				Meningkatkan Pemerataan Pembangunan dan Kualitas Pertumbuhan Ekonomi			40.725.000.000,00	Dinas Pertanian
	3.27.03.1.01	Penataan Prasarana Pertanian						2.000.000.000,00				Meningkatkan Pemerataan Pembangunan dan Kualitas Pertumbuhan Ekonomi			40.725.000.000,00	Dinas Pertanian
	3.27.03.1.01.0001	Perencanaan Pengembangan Prasarana, Kawasan dan Komoditas Pertanian	Persentase Ketercapaian kegiatan Penataan Prasarana Pertanian (%)				100.000	400.000.000,00							1.500.000.000,00	Dinas Pertanian
	3.27.03.1.01.0003	Koordinasi, Sinkronisasi dan Pelaksanaan Pengelolaan Jalan Usaha Tani	Jumlah Rencana Pengembangan Prasarana, Kawasan dan Komoditas Pertanian (Dokumen)		4	4	4		(BANTEN)	PENDAPATAN ASLI DAERAH (PAD)			Kelompok Tani	4		Dinas Pertanian
	3.27.03.1.01.0004	Koordinasi, Sinkronisasi dan Pelaksanaan Pengelolaan Jaringan Irigasi di Tingkat Usaha Tani	Jumlah Koordinasi, Sinkronisasi dan Pengelolaan Jalan Usaha Tani (Dokumen)		1	1	1	300.000.000,00	(BANTEN)	PENDAPATAN ASLI DAERAH (PAD)			Kelompok Tani	1	25.800.000.000,00	Dinas Pertanian
	3.27.03.1.01.0009	Koordinasi, Sinkronisasi dan Penataan Prasarana Pendukung Pertanian Lainnya	Jumlah Koordinasi, Sinkronisasi dan Pengelolaan Jaringan Irigasi di Tingkat Usaha Tani (Dokumen)		1	1	1	500.000.000,00	(BANTEN)	PENDAPATAN ASLI DAERAH (PAD)			Kelompok Tani	1	10.700.000.000,00	Dinas Pertanian
	3.27.03.1.01.0018	Pengelolaan Lahan Pertanian Pangan Berkelanjutan/LP2B, Kawasan Pertanian Pangan Berkelanjutan/KP2B dan Lahan Cadangan Pertanian Provinsi	Jumlah Koordinasi, Sinkronisasi dan Penataan Prasarana Pendukung Pertanian Lainnya (Laporan)		4	4	4	400.000.000,00	(BANTEN)	PENDAPATAN ASLI DAERAH (PAD)			kelompok tani	4	2.000.000.000,00	Dinas Pertanian
		Pengelolaan Lahan Pertanian Pangan Berkelanjutan/LP2B, Kawasan Pertanian Pangan Berkelanjutan/KP2B dan Lahan Cadangan Pertanian Provinsi	Lahan Pertanian Pangan Berkelanjutan/LP2B, Kawasan Pertanian Pangan Berkelanjutan/KP2B dan Lahan Cadangan Pertanian Pangan Berkelanjutan/LCP2B yang dikelola di tingkat Provinsi (Dokumen)		4	4	4	400.000.000,00	(BANTEN)	PENDAPATAN ASLI DAERAH (PAD)			Kelompok Tani	4	725.000.000,00	Dinas Pertanian

NO	KODE	URUSAN/BIDANG URUSAN/PROGRAM/KEGIATAN/ SUB KEGIATAN	INDIKATOR PROGRAM/KEGIATAN/SUB KEGIATAN	Target Akhir Periode RPJMD	REALISASI RKPD TAHUN 2022	PRAKIRAAN CAPAIAN TARGET RKPD TAHUN 2023	CAPAIAN KINERJA DAN KERANGKA PENDANAAN						KELOMPOK SASARAN	PRAKIRAAN MAJU RENCANA TAHUN 2025		PERANGKAT DAERAH PENANGGUNG JAWAB
							TARGET 2024	PAGU INDIKATIF (Rp)	LOKASI	SUMBER DANA	PRIORITAS NASIONAL	PRIORITAS DAERAH		TARGET	PAGU INDIKATIF (Rp)	
1	2		4	5	6	7	8	9	10	11	12	13	14	15	16	17
4.	3.27.04	PROGRAM PENGENDALIAN KESEHATAN HEWAN DAN KESEHATAN MASYARAKAT VETERINER	Jumlah kasus Penurunan Penyakit Hewan Menular Strategis (PHMS) (Kasus) Jumlah Penjaminan Keamanan Produk Hewan (Unit Usaha)	20.000 39.000			2.300.000.000,00	(BANTEN)	PENDAPATAN ASLI DAERAH (PAD)			Meningkatkan Pemerataan Pembangunan dan Kualitas Pertumbuhan Ekonomi		2.700.000.000,00	Dinas Pertanian	
	3.27.04.1.01	Penjaminan Kesehatan Hewan, Penutupan dan Pembukaan Daerah Wabah Penyakit Hewan Menular Lintas Daerah Kabupaten/Kota dalam 1 (satu) Daerah Provinsi	Ketercapaian jumlah laporan kegiatan Wilayah Pengendalian Risiko dan Peninggulangan Penyakit Hewan dan Zoonosis (Laporan)	4.000			1.000.000.000,00	(BANTEN)	PENDAPATAN ASLI DAERAH (PAD)			Meningkatkan Pemerataan Pembangunan dan Kualitas Pertumbuhan Ekonomi	kelompok tani	1.300.000.000,00	Dinas Pertanian	
	3.27.04.1.01.0004	Pelaksanaan Surveilans Penyakit Hewan dan Zoonosis pada Hewan	Jumlah wilayah yang dilakukan surveilans dan zoonosis pada Hewan (Wilayah)	8	8	8	600.000.000,00	(BANTEN)	PENDAPATAN ASLI DAERAH (PAD)					8	600.000.000,00	Dinas Pertanian
	3.27.04.1.01.0007	Pemberantasan Penyakit Hewan Menular dan Zoonosis dalam 1 (satu) Daerah Provinsi	Jumlah wilayah atau kawasan yang mengalami penurunan kasus penyakit hewan menular dan zoonosis dalam 1 (satu) Daerah Provinsi (Laporan)	4	4	4	300.000.000,00	(BANTEN)	PENDAPATAN ASLI DAERAH (PAD)					4	500.000.000,00	Dinas Pertanian
	3.27.04.1.01.0009	Pengelolaan Partisipasi Masyarakat dalam Pengendalian Zoonosis	Jumlah kader zoonosis (Orang)	100	100	100	100.000.000,00	(BANTEN)	PENDAPATAN ASLI DAERAH (PAD)					100	200.000.000,00	Dinas Pertanian
	3.27.04.1.02	Pengawasan Pemasukan dan Pengeluaran Hewan dan Produk Hewan Lintas Daerah Provinsi	Ketercapaian Jumlah laporan kegiatan Pengawasan Pemasukan dan Pengeluaran Hewan dan Produk Hewan Lintas Daerah Provinsi (Laporan)	8.000			800.000.000,00	(BANTEN)	PENDAPATAN ASLI DAERAH (PAD)			Meningkatkan Pemerataan Pembangunan dan Kualitas Pertumbuhan Ekonomi		900.000.000,00	Dinas Pertanian	
	3.27.04.1.02.0005	Analisis Risiko Penyakit Hewan, zoonosis, produk hewan dan media pembawa penyakit hewan lainnya	Jumlah analisis Risiko Penyakit Hewan, zoonosis, produk hewan dan media pembawa penyakit hewan lainnya (Laporan)	4	4	4	400.000.000,00	(BANTEN)	PENDAPATAN ASLI DAERAH (PAD)					4	600.000.000,00	Dinas Pertanian

NO	KODE	URUSAN/BIDANG URUSAN/PROGRAM/KEGIATAN/ SUB KEGIATAN	INDIKATOR PROGRAM/KEGIATAN/SUB KEGIATAN	Target Akhir Periode RPJMD	REALISASI CAPAIAN RKPD TAHUN 2022	PRAKIRAAN CAPAIAN TARGET RKPD TAHUN 2023	CAPAIAN KINERJA DAN KERANGKA PENDANAAN						KELOMPOK SASARAN	PRAKIRAAN MAJU RENCANA TAHUN 2025		PERANGKAT DAERAH PENANGGUNG JAWAB
							TARGET 2024	PAGU INDIKATIF (Rp)	LOKASI	SUMBER DANA	NASIONAL	PRIORITAS DAERAH		TARGET	PAGU INDIKATIF (Rp)	
1	2	3	4	5	6	7	8	9	10	11	12	13	14	15	16	17
	3.27.04.1.02.0006	Pengawasan Peredaran Produk Hewan	Jumlah kegiatan pengawasan peredaran produk hewan (Laporan)		4	4	4	400.000.000,00	(BANTEN)	PENDAPATAN ASLI DAERAH (PAD)			unit usaha dan kelompok ternak	4	300.000.000,00	Dinas Pertanian
	3.27.04.1.03	Penerapan Persyaratan Teknis Sertifikasi Zona/Kompartemen Bebas Penyakit dan Unit Usaha Produk Hewan	Ketercapaian Jumlah dokumen Kegiatan Penerapan Persyaratan Teknis Sertifikasi Zona/Kompartemen Bebas Penyakit dan Unit Usaha Produk Hewan (Dokumen)				4.000	100.000.000,00				Meningkatkan Pemerataan Pembangunan dan Kualitas Pertumbuhan Ekonomi			200.000.000,00	Dinas Pertanian
	3.27.04.1.03.0007	Peningkatan kesadaran masyarakat terhadap Kesehatan masyarakat veteriner dan Kesejahteraan Hewan	Jumlah masyarakat yang mengikuti kegiatan peningkatan kesadaran terhadap Kesehatan masyarakat veteriner dan kesejahteraan hewan (Orang)		100	100	100	100.000.000,00	(BANTEN)	PENDAPATAN ASLI DAERAH (PAD)			unit usaha	100	200.000.000,00	Dinas Pertanian
	3.27.04.1.05	Kesejahteraan Hewan	ketercapaian Jumlah sertifikat kegiatan Kesejahteraan Hewan (Sertifikat)				135.000	400.000.000,00				Meningkatkan Pemerataan Pembangunan dan Kualitas Pertumbuhan Ekonomi			300.000.000,00	Dinas Pertanian
	3.27.04.1.05.0003	Pengelolaan Penerbitan Sertifikat Nomor Kontrol Veteriner (NKV)	Jumlah sertifikasi Nomor Kontrol Veteriner (NKV) (Sertifikat)		125	125	125	400.000.000,00	(BANTEN)	PENDAPATAN ASLI DAERAH (PAD)			unit usaha	125	300.000.000,00	Dinas Pertanian
5.	3.27.05	PROGRAM PENGENDALIAN DAN PENANGGULANGAN BENCANA PERTANIAN	Pengamanan Produksi Tanaman pangan dari gangguan serangan OPT dan DPI (%)				95.000	1.546.411.100,00				Meningkatkan Pemerataan Pembangunan dan Kualitas Pertumbuhan Ekonomi			1.200.000.000,00	Dinas Pertanian
	3.27.05.1.01	Pengendalian dan Penanggulangan Bencana Pertanian Provinsi	Ketercapaian Jumlah kegiatan Pengendalian dan Penanggulangan Bencana Pertanian Provinsi (Ha)				214000.000	1.546.411.100,00				Meningkatkan Pemerataan Pembangunan dan Kualitas Pertumbuhan Ekonomi			1.200.000.000,00	Dinas Pertanian

NO	KODE	URUSAN/BIDANG URUSAN/PROGRAM/KEGIATAN/ SUB KEGIATAN	INDIKATOR PROGRAM/KEGIATAN/SUB KEGIATAN	Target Akhir Periode RPJMD	REALISASI CAPAIAN RKPD TAHUN 2022	PRAKIRAAN CAPAIAN TARGET RKPD TAHUN 2023	CAPAIAN KINERJA DAN KERANGKA PENDANAAN						PRAKIRAAN MAJU RENCANA TAHUN 2025		PERANGKAT DAERAH PENANGGUNG JAWAB		
							TARGET 2024	PAGU INDIKATIF (Rp)	LOKASI	SUMBER DANA	NASIONAL	PRIORITAS DAERAH	KELOMPOK SASARAN	TARGET		PAGU INDIKATIF (Rp)	
1	3.27.05.1.01.0001	Pengendalian Organisme Pengganggu Tumbuhan (OPT) Tanaman Pangan, Hortikultura, dan Perkebunan	Jumlah Luas Serangan Organisme Pengganggu Tumbuhan (OPT) Tanaman Pangan, Hortikultura, dan Perkebunan yang Dikendalikan (Ha)	5	20400	20400	8	715.000.000,00	(BANTEN)	PENDAPATAN ASLI DAERAH (PAD)	12	13	14	15	16	17	Dinas Pertanian
	3.27.05.1.01.0002	Penanganan Dampak Perubahan Iklim (DPI) Tanaman Pangan, Hortikultura, dan Perkebunan	Jumlah Area Terdampak Perubahan Iklim Tanaman Pangan, Hortikultura, dan Perkebunan yang Ditangani (Ha)		20400	20400	20400	600.000.000,00	(BANTEN)	PENDAPATAN ASLI DAERAH (PAD)				20400			Dinas Pertanian
	3.27.05.1.01.0005	Penanggulangan Pasca Bencana Alam Bidang Tanaman Pangan, Hortikultura dan Perkebunan	Jumlah penanggulangan pasca bencana alam bidang tanaman pangan, hortikultura dan perkebunan (Laporan)		4	4	4	231.411.100,00	(BANTEN)	PENDAPATAN ASLI DAERAH (PAD)				4			Dinas Pertanian
6.	3.27.06	PROGRAM PERIZINAN USAHA PERTANIAN	Rekomendasi izin usaha pertanian (Rekomendasi)				252.000	600.000.000,00							1.511.030.839,00		Dinas Pertanian
	3.27.06.1.01	Penerbitan Izin Usaha Pertanian yang Kegiatan Usahanya dalam Daerah Kabupaten/Kota						600.000.000,00							1.511.030.839,00		Dinas Pertanian
	3.27.06.1.01.0002	Penilaian Kelayakan dan Pemberian Perimbangan Teknis Izin Usaha Pertanian di Lintas Kabupaten/Kota	ketercapaian Jumlah laporan kegiatan Penerbitan Izin Usaha Pertanian yang Kegiatan Usahanya dalam Daerah Kabupaten/Kota (Laporan)		4	4	4.000	100.000.000,00	(3 kab/kota, BANTEN)	PENDAPATAN ASLI DAERAH (PAD)				4			Dinas Pertanian
	3.27.06.1.01.0004	Sertifikasi unit usaha Pembibitan/Budidaya Ternak	Jumlah unit usaha pembibitan/budidaya ternak yang mendapatkan sertifikat penerapan cara pembibitan/ budidaya ternak yang baik (Unit)		4	4	4	100.000.000,00	(serang, lebak ,pandéglang, BANTEN)	PENDAPATAN ASLI DAERAH (PAD)				4			Dinas Pertanian
	3.27.06.1.01.0005	Pembinaan dan Pengawasan Penerapan standar dan Izin Usaha Pertanian						400.000.000,00							1.311.030.839,00		Dinas Pertanian

NO	KODE	URUSAN/BIDANG URUSAN/PROGRAM/KEGIATAN/ SUB KEGIATAN	URUSAN/BIDANG URUSAN/PROGRAM/KEGIATAN/ SUB KEGIATAN	INDIKATOR PROGRAM/KEGIATAN/SUB KEGIATAN	Target Akhir Periode RPJMD	REALISASI CAPAIAN RKPD TAHUN 2022	PRAKIRAAN CAPAIAN TARGET RKPD TAHUN 2023	CAPAIAN KINERJA DAN KERANGKA PENDANAAN				PRAKIRAAN MAJU RENCANA TAHUN 2025		PERANGKAT DAERAH PENANGGUNG JAWAB			
								TARGET 2024	PAGU INDIKATIF (Rp)	LOKASI	SUMBER DANA	PRIORITAS NASIONAL	PRIORITAS DAERAH		TARGET	PAGU INDIKATIF (Rp)	KELOMPOK SASARAN
1	2	3	4	Jumlah izin usaha pertanian yang dibina dan diawasi (Laporan)	5	4	4	8	9	10 (BANTEN)	11	12	13	14 unit usaha	15	16	17
7.	3.27.07	PROGRAM PENYULUHAN PERTANIAN		Peningkatan Kapasitas SDM Penyuluh dan petani (Kelompok)				281.000	6.454.813.900,00		PENDAPATAN ASLI DAERAH (PAD)		Meningkatkan Pemerataan Pembangunan dan Kualitas Pertumbuhan Ekonomi		7.500.000.000,00	Dinas Pertanian	
	3.27.07.1.01	Pengembangan Ketenagaan Penyuluhan Pertanian		Ketercapaian Jumlah Orang kegiatan pengembangan Ketenagaan Penyuluhan Pertanian (Orang)				68.000	4.450.000.000,00				Meningkatkan Pemerataan Pembangunan dan Kualitas Pertumbuhan Ekonomi		4.900.000.000,00	Dinas Pertanian	
	3.27.07.1.01.0003	Penguatan Kelembagaan penyuluhan pertanian		Jumlah kelembagaan penyuluhan pertanian yang ditingkatkan kapasitasnya (Unit)		34	34	34	300.000.000,00	(BANTEN)	PENDAPATAN ASLI DAERAH (PAD)		kelompok tani	34	700.000.000,00	Dinas Pertanian	
	3.27.07.1.01.0004	Penyediaan dan Peningkatan Kapasitas Penyuluh pertanian		Jumlah penyuluh pertanian yang tersedia dan ditingkatkan kapasitasnya (Orang)		587	587	587	4.150.000.000,00	(BANTEN)	PENDAPATAN ASLI DAERAH (PAD)		Penyuluh	587	4.200.000.000,00	Dinas Pertanian	
	3.27.07.1.02	Pengembangan Penerapan Penyuluhan Pertanian		Ketercapaian Jumlah kelompok kegiatan Pengembangan Penerapan penyuluhan Pertanian (Kelompok)				48.000	1.354.813.900,00				Meningkatkan Pemerataan Pembangunan dan Kualitas Pertumbuhan Ekonomi		1.650.000.000,00	Dinas Pertanian	
	3.27.07.1.02.0001	Diseminasi Informasi Teknis, Sosial, Ekonomi dan Inovasi Pertanian		Jumlah Diseminasi Informasi Teknis, Sosial, Ekonomi dan Inovasi Pertanian (Dokumen)		4	4	4	715.364.900,00	(BANTEN)	PENDAPATAN ASLI DAERAH (PAD)		kelompok tani	4	410.000.000,00	Dinas Pertanian	
	3.27.07.1.02.0002	Pelaksanaan Penyuluhan dan Pemberdayaan Petani		Jumlah Kelompok Perani yang Mendapat Penyuluhan dan Pemberdayaan (Kelompok)		48.00	48.00	30.00	639.449.000,00	(BANTEN)	PENDAPATAN ASLI DAERAH (PAD)		kelompok tani	48.00	1.240.000.000,00	Dinas Pertanian	
	3.27.07.1.03	Pengembangan Kapasitas Kelembagaan Ekonomi Petani Berbasis Kawasan							650.000.000,00				Meningkatkan Pemerataan Pembangunan dan Kualitas Pertumbuhan Ekonomi		950.000.000,00	Dinas Pertanian	

NO	KODE	URUSAN/BIDANG URUSAN/PROGRAM/KEGIATAN/ SUB KEGIATAN	INDIKATOR PROGRAM/KEGIATAN/SUB KEGIATAN	Target Akhir Periode RPJMD	REALISASI CAPAIAN RKPD TAHUN 2022	PRAKIRAAN CAPAIAN TARGET RKPD TAHUN 2023	CAPAIAN KINERJA DAN KERANGKA PENDANAAN						PRAKIRAAN MAJU RENCANA TAHUN 2025			PERANGKAT DAERAH PENANGGUNG JAWAB
							TARGET 2024	PAGU INDIKATIF (Rp)	LOKASI	SUMBER DANA	PRIORITAS		KELOMPOK SASARAN	TARGET	PAGU INDIKATIF (Rp)	
							8	9	10	11	12	13	14	15	16	17
											NASIONAL	DAERAH				
1	2	3	4	5	6	7	8	9	10	11	12	13	14	15	16	17
	3.27.07.1.03.0005	Pendampingan dan pengawasan korporasi petani	ketercapaian Jumlah laporan kegiatan Pengembangan Kapasitas Kelembagaan Ekonomi Petani Berbasis Kawasan (Laporan)				4.000	300.000.000,00	(BAENTEN)	PENDAPATAN ASLI DAERAH (PAD)						Dinas Pertanian
	3.27.07.1.03.0006	Pembentukan dan Penguatan Kelembagaan Korporasi Petani	Jumlah korporasi petani yang didampingi (Unit)		2		2	350.000.000,00	(BAENTEN)	PENDAPATAN ASLI DAERAH (PAD)			kelompok tani	2		Dinas Pertanian
8.	3.27.01	PROGRAM PENUNJANG URUSAN PEMERINTAHAN DAERAH PROVINSI	Jumlah korporasi petani yang dibentuk dan beroperasi (Unit)		2		2	971.695.000,00				Meningkatkan Kualitas Reformasi Birokrasi dan Tata Kelola Pemerintahan			4.500.000.000,00	UPTD Pengawasan dan Sertifikasi Benih Tanaman Pangan, Hortikultura dan Perkebunan
	3.27.01.1.06	Administrasi Umum Perangkat Daerah	Persentase Ketercapaian dari Seluruh Kegiatan pada Program Penunjang Urusan Pemerintahan Daerah Provinsi (%)				100.000	330.235.000,00				Meningkatkan Kualitas Reformasi Birokrasi dan Tata Kelola Pemerintahan			250.000.000,00	UPTD Pengawasan dan Sertifikasi Benih Tanaman Pangan, Hortikultura dan Perkebunan
	3.27.01.1.06.0001	Penyediaan Komponen Instalasi Listrik/Penerangan Bangunan Kantor	ersentase ketercapaian Kegiatan Administrasi Umum perangkat daerah (%)				100.000	8.450.000,00	(KOTA SERANG)	PENDAPATAN ASLI DAERAH (PAD)			aparatur	2	50.000.000,00	UPTD Pengawasan dan Sertifikasi Benih Tanaman Pangan, Hortikultura dan Perkebunan
	3.27.01.1.06.0002	Penyediaan Peralatan dan Perlengkapan Kantor	Jumlah Paket Komponen Instalasi Listrik/Penerangan Bangunan Kantor yang Disediakan (Paket)		2		2	4.500.000,00	(KOTA SERANG)	PENDAPATAN ASLI DAERAH (PAD)			aparatur	3	50.000.000,00	UPTD Pengawasan dan Sertifikasi Benih Tanaman Pangan, Hortikultura dan Perkebunan
	3.27.01.1.06.0003	Penyediaan Peralatan Rumah Tangga	Jumlah Paket Peralatan dan Perlengkapan Kantor yang Disediakan (Paket)		3		3	4.635.000,00	(BAENTEN)	PENDAPATAN ASLI DAERAH (PAD)			aparatur	2	50.000.000,00	UPTD Pengawasan dan Sertifikasi Benih Tanaman Pangan, Hortikultura dan Perkebunan

NO	KODE	URUSAN/BIDANG URUSAN/PROGRAM/KEGIATAN/ SUB KEGIATAN	INDIKATOR PROGRAM/KEGIATAN/SUB KEGIATAN	Target Akhir Periode RPJMD	REALISASI CAPAIAN RKPD TAHUN 2022	PRAKIRAAN CAPAIAN TARGET RKPD TAHUN 2023	CAPAIAN KINERJA DAN KERANGKA PENDANAAN						KELOMPOK SASARAN	PRAKIRAAN MAJU RENCANA TAHUN 2025		PERANGKAT DAERAH PENANGGUNG JAWAB	
							TARGET 2024	PAGU INDIKATIF (Rp)	LOKASI	SUMBER DANA	NASIONAL	DAERAH		TARGET	PAGU INDIKATIF (Rp)		
1	3.27.01.1.06.0004	Penyediaan Bahan Logistik Kantor	4	5	6	7	8	9	10	11	12	13	14	15	16	17	UPTD Pengawasan dan Sertifikasi Benih Tanaman Pangan, Hortikultura dan Perkebunan
	3.27.01.1.06.0005	Penyediaan Barang Cetak dan Pengandaan	Jumlah Paket Bahan Logistik Kantor yang Disediakan (Paket)	2	2	2	2	2.650.000,00	(KOTA SERANG)	PENDAPATAN ASLI DAERAH (PAD)			Aparatur	2	50.000.000,00	UPTD Pengawasan dan Sertifikasi Benih Tanaman Pangan, Hortikultura dan Perkebunan	
	3.27.01.1.06.0009	Penyelenggaraan Rapat Koordinasi dan Konsultasi SKPD	Jumlah Paket Barang Cetak dan Pengandaan yang Disediakan (Paket)	4	4	4	4	10.000.000,00	(KOTA SERANG)	PENDAPATAN ASLI DAERAH (PAD)			Aparatur	4	50.000.000,00	UPTD Pengawasan dan Sertifikasi Benih Tanaman Pangan, Hortikultura dan Perkebunan	
			Jumlah Laporan Penyelenggaraan Rapat Koordinasi dan Konsultasi SKPD (Laporan)					300.000.000,00					Aparatur			UPTD Pengawasan dan Sertifikasi Benih Tanaman Pangan, Hortikultura dan Perkebunan	
	3.27.01.1.07	Pengadaan Barang Milik Daerah Penunjang Urusan Pemerintahan Daerah	Persentase Ketercapaian kegiatan pengadaan penunjang urusan pemerintahan daerah (%)	100.000			100.000	100.000.000,00				Meningkatkan Kualitas Reformasi Birokrasi dan Tata Kelola Pemerintahan			600.000.000,00	UPTD Pengawasan dan Sertifikasi Benih Tanaman Pangan, Hortikultura dan Perkebunan	
	3.27.01.1.07.0010	Pengadaan Sarana dan Prasarana Gedung Kantor atau Bangunan Lainnya	Jumlah Unit Sarana dan Prasarana Gedung Kantor atau Bangunan Lainnya yang Disediakan (Unit)	5	5	5	5	50.000.000,00	(KOTA SERANG)	PENDAPATAN ASLI DAERAH (PAD)			Aparatur	5	300.000.000,00	UPTD Pengawasan dan Sertifikasi Benih Tanaman Pangan, Hortikultura dan Perkebunan	
	3.27.01.1.07.0011	Pengadaan Sarana dan Prasarana Pendukung Gedung Kantor atau Bangunan Lainnya	Jumlah Unit Sarana dan Prasarana Pendukung Gedung Kantor atau Bangunan Lainnya yang Disediakan (Unit)	5	5	5	5	50.000.000,00	(KOTA SERANG)	PENDAPATAN ASLI DAERAH (PAD)			Aparatur	5	300.000.000,00	UPTD Pengawasan dan Sertifikasi Benih Tanaman Pangan, Hortikultura dan Perkebunan	
	3.27.01.1.08	Penyediaan Jasa Penunjang Urusan Pemerintahan Daerah						362.460.000,00				Meningkatkan Kualitas Reformasi Birokrasi dan Tata Kelola Pemerintahan			3.350.000.000,00	UPTD Pengawasan dan Sertifikasi Benih Tanaman Pangan, Hortikultura dan Perkebunan	

NO	KODE	URUSAN/BIDANG URUSAN/PROGRAM/KEGIATAN/ SUB KEGIATAN	INDIKATOR PROGRAM/KEGIATAN/SUB KEGIATAN	Target Akhir Periode RPJMD	REALISASI CAPAIAN RKPD TAHUN 2022	PRAKIRAAN CAPAIAN TARGET RKPD TAHUN 2023	CAPAIAN KINERJA DAN KERANGKA PENDANAAN						PRAKIRAAN MAJU RENCANA TAHUN 2025		PERANGKAT DAERAH PENANGGUNG JAWAB	
							TARGET 2024	PAGU INDIKATIF (Rp)	LOKASI	SUMBER DANA	NASIONAL	DAERAH	TARGET	PAGU INDIKATIF (Rp)		
1	2	3	4	5	6	7	8	9	10	11	12	13	14	15	16	17
	3.27.01.1.08.0001	Penyediaan Jasa Surat Menyurat	Persentase Ketercapaian Kegiatan Penyediaan Jasa Penunjang Urusan Pemerintahan Daerah (%)			100.000	10.000.000,00	(KOTA SERANG)	PENDAPATAN ASLI DAERAH (PAD)						50.000.000,00	UPTD Pengawasan dan Sertifikasi Benih Tanaman Pangan, Hortikultura dan Perkebunan
	3.27.01.1.08.0002	Penyediaan Jasa Komunikasi, Sumber Daya Air dan Listrik	Jumlah Laporan Penyediaan Jasa Surat Menyurat (Laporan)	12	12	12	170.000.000,00	(KOTA SERANG)	PENDAPATAN ASLI DAERAH (PAD)				Aparatur	12	300.000.000,00	UPTD Pengawasan dan Sertifikasi Benih Tanaman Pangan, Hortikultura dan Perkebunan
	3.27.01.1.08.0003	Penyediaan Jasa Perawatan dan Perengkapan Kantor	Jumlah Laporan Penyediaan Jasa Komunikasi, Sumber Daya Air dan Listrik yang Disediakan (Laporan)	12	12	12	50.000.000,00	(KOTA SERANG)	PENDAPATAN ASLI DAERAH (PAD)				Aparatur	12	1.500.000.000,00	UPTD Pengawasan dan Sertifikasi Benih Tanaman Pangan, Hortikultura dan Perkebunan
	3.27.01.1.08.0004	Penyediaan Jasa Pelayanan Umum Kantor	Jumlah Laporan Penyediaan Jasa Perawatan dan Perengkapan Kantor yang Disediakan (Laporan)	12	12	12	132.460.000,00	(KOTA SERANG)	PENDAPATAN ASLI DAERAH (PAD)				Aparatur	12	1.500.000.000,00	UPTD Pengawasan dan Sertifikasi Benih Tanaman Pangan, Hortikultura dan Perkebunan
	3.27.01.1.09	Pemeliharaan Barang Milik Daerah Penunjang Urusan Pemerintahan Daerah	Persentase Ketercapaian kegiatan pemeliharaan penunjang urusan pemerintahan daerah (%)			100.000	179.000.000,00	(KOTA SERANG)	PENDAPATAN ASLI DAERAH (PAD)						300.000.000,00	UPTD Pengawasan dan Sertifikasi Benih Tanaman Pangan, Hortikultura dan Perkebunan
	3.27.01.1.09.0001	Penyediaan Jasa Pemeliharaan, Biaya Pemeliharaan dan Pajak Kendaraan Perorangan Dinas atau Kendaraan Dinas Jabatan	Jumlah Kendaraan Perorangan Dinas atau Kendaraan Dinas Jabatan yang Dipelihara dan Dibayarkan Pajaknya (Unit)	1	1	1	34.000.000,00	(KOTA SERANG)	PENDAPATAN ASLI DAERAH (PAD)				Aparatur	1	100.000.000,00	UPTD Pengawasan dan Sertifikasi Benih Tanaman Pangan, Hortikultura dan Perkebunan

NO	KODE	URUSAN/BIDANG URUSAN/PROGRAM/KEGIATAN/ SUB KEGIATAN	INDIKATOR PROGRAM/KEGIATAN/SUB KEGIATAN	Target Akhir Periode RPJMD	REALISASI CAPAIAN RKPD TAHUN 2022	PRAKIRAAN CAPAIAN TARGET RKPD TAHUN 2023	CAPAIAN KINERJA DAN KERANGKA PENDANAAN						KELOMPOK SASARAN	PRAKIRAAN MAJU RENCANA TAHUN 2025		PERANGKAT DAERAH PENANGGUNG JAWAB	
							TARGET 2024	PAGU INDIKATIF (Rp)	LOKASI	SUMBER DANA	NASIONAL	PRIORITAS DAERAH		TARGET	PAGU INDIKATIF (Rp)		
1	3.27.01.1.09.0002	Penyediaan Jasa Pemeliharaan, Biaya Pemeliharaan, Pajak dan Perizinan Kendaraan Dinas Operasional atau Lapangan	4	5	6	7	8	9	10	11	12	13	14	15	16	17	UPTD Pengawasan dan Sertifikasi Benih Tanaman Pangan, Hortikultura dan Perkebunan
	3.27.01.1.09.0006	Pemeliharaan Peralatan dan Mesin Lainnya	Jumlah Kendaraan Dinas Operasional atau Lapangan yang Dipelihara dan Dibayarkan Pajak dan Perizinannya (Unit) Jumlah Peralatan dan Mesin Lainnya yang Dipelihara (Unit)	12	12	12	12	100.000.000,00	(KOTA SERANG)	PENDAPATAN ASLI DAERAH (PAD)			Aparatur	12	100.000.000,00	UPTD Pengawasan dan Sertifikasi Benih Tanaman Pangan, Hortikultura dan Perkebunan	
9.	3.27.02	PROGRAM PENYEDIAAN DAN PENGEMBANGAN SARANA PERTANIAN	Peningkatan Jumlah Sertifikasi Benih (Sertifikat)				442.000	800.000.000,00				Meningkatkan Pemerataan Pembangunan dan Kualitas Pertumbuhan Ekonomi			1.100.000.000,00	UPTD Pengawasan dan Sertifikasi Benih Tanaman Pangan, Hortikultura dan Perkebunan	
	3.27.02.1.02	Pengawasan Mutu, Penyediaan dan Peredaran Benih Tanaman	Ketercapaian Jumlah Laporan kegiatan Pengawasan Mutu, Penyediaan dan Peredaran Benih Tanaman (Laporan)				12.000	400.000.000,00				Meningkatkan Pemerataan Pembangunan dan Kualitas Pertumbuhan Ekonomi			800.000.000,00	UPTD Pengawasan dan Sertifikasi Benih Tanaman Pangan, Hortikultura dan Perkebunan	
	3.27.02.1.02.0001	Pengelolaan Penerbitan Sertifikat Benih	Jumlah Sertifikat Benih (Sertifikat)		371	371	401	400.000.000,00	(KOTA SERANG)	PENDAPATAN ASLI DAERAH (PAD)			Produsen Benih dan Kelompok Tani	433	800.000.000,00	UPTD Pengawasan dan Sertifikasi Benih Tanaman Pangan, Hortikultura dan Perkebunan	
	3.27.02.1.03	Pengelolaan Sumber Daya Genetik (SDG) Hewan, Tumbuhan, dan Mikro Organisme Kewenangan Provinsi	Persentase Ketercapaian kegiatan Pengelolaan Sumber Daya Genetik (SDG) Hewan, Tumbuhan, dan Mikro Organisme (%)				100.000	400.000.000,00				Meningkatkan Pemerataan Pembangunan dan Kualitas Pertumbuhan Ekonomi			300.000.000,00	UPTD Pengawasan dan Sertifikasi Benih Tanaman Pangan, Hortikultura dan Perkebunan	
	3.27.02.1.03.0002	Penilaian Kulturvar SDG Tumbuhan dan Mikroorganisme						400.000.000,00							300.000.000,00	UPTD Pengawasan dan Sertifikasi Benih Tanaman Pangan, Hortikultura dan Perkebunan	

NO	KODE	URUSAN/BIDANG URUSAN/PROGRAM/KEGIATAN/ SUB KEGIATAN	INDIKATOR PROGRAM/KEGIATAN/SUB KEGIATAN	Target Akhir Periode RPJMD	REALISASI CAPAIAN RKPD TAHUN 2022	PRAKIRAAN CAPAIAN TARGET RKPD TAHUN 2023	CAPAIAN KINERJA DAN KERANGKA PENDANAAN				KELOMPOK SASARAN		PRAKIRAAN MAJU RENCANA TAHUN 2025		PERANGKAT DAERAH PENANGGUNG JAWAB	
							TARGET 2024	PAGU INDIKATIF (Rp)	LOKASI	SUMBER DANA	PRIORITAS NASIONAL	DAERAH	TARGET	PAGU INDIKATIF (Rp)		
1	2	3	4	5	6	7	8	9	10	11	12	13	14	15	16	17
10.	3.27.01	PROGRAM PENUNJANG URUSAN PEMERINTAHAN DAERAH PROVINSI	Jumlah Kulturvar SDG Tumbuhan dan Mikroorganisme yang Dinilai (Varietas Unggul Baru (VUB))	1	1	1	100.000	2.790.186.700,00	(KOTA SERANG)	PENDAPATAN ASLI DAERAH (PAD)		Meningkatkan Kualitas Reformasi Birokrasi dan Tata Kelola Pemerintahan	1	4.100.000.000,00		UPTD Benih dan Perlindungan Tanaman Pangan, Hortikultura dan Perkebunan
	3.27.01.1.06	Administrasi Umum Perangkat Daerah	Persentase Ketercapaian dari Seluruh Kegiatan pada Program Penunjang Urusan Pemerintahan Daerah Provinsi (%)				100.000	618.212.700,00				Meningkatkan Kualitas Reformasi Birokrasi dan Tata Kelola Pemerintahan		350.000.000,00		UPTD Benih dan Perlindungan Tanaman Pangan, Hortikultura dan Perkebunan
	3.27.01.1.06.0002	Penyediaan Peralatan dan Perlengkapan Kantor	Persentase ketercapaian Kegiatan Administrasi Umum perangkat daerah (%)				100.000	78.256.300,00						100.000.000,00		UPTD Benih dan Perlindungan Tanaman Pangan, Hortikultura dan Perkebunan
	3.27.01.1.06.0003	Penyediaan Peralatan Rumah Tangga	Jumlah Paket Peralatan dan Perlengkapan Kantor yang Disediakan (Paket)		4	4	4	16.757.900,00	(KOTA SERANG)	PENDAPATAN ASLI DAERAH (PAD)			Aparatur	4	50.000.000,00	UPTD Benih dan Perlindungan Tanaman Pangan, Hortikultura dan Perkebunan
	3.27.01.1.06.0005	Penyediaan Barang Cetak dan Penggandaan	Jumlah Paket Peralatan Rumah Tangga yang Disediakan (Paket)		2	2	2	81.788.500,00	(KOTA SERANG)	PENDAPATAN ASLI DAERAH (PAD)			Aparatur	2	100.000.000,00	UPTD Benih dan Perlindungan Tanaman Pangan, Hortikultura dan Perkebunan
	3.27.01.1.06.0009	Penyelenggaraan Rapat Koordinasi dan Konsultasi SKPD	Jumlah Paket Barang Cetak dan Penggandaan yang Disediakan (Paket)		5	5	5	441.410.000,00	(KOTA SERANG)	PENDAPATAN ASLI DAERAH (PAD)			Aparatur	5	100.000.000,00	UPTD Benih dan Perlindungan Tanaman Pangan, Hortikultura dan Perkebunan
	3.27.01.1.07	Pengadaan Barang Milik Daerah Penunjang Urusan Pemerintah Daerah	Jumlah Laporan Penyelenggaraan Rapat Koordinasi dan Konsultasi SKPD (Laporan)		12	12	12	150.000.000,00	(KOTA SERANG)	PENDAPATAN ASLI DAERAH (PAD)			Aparatur	12	600.000.000,00	UPTD Benih dan Perlindungan Tanaman Pangan, Hortikultura dan Perkebunan

NO	KODE	URUSAN/BIDANG URUSAN/PROGRAM/KEGIATAN/ SUB KEGIATAN	INDIKATOR PROGRAM/KEGIATAN/SUB KEGIATAN	Target Akhir Periode RPJMD	REALISASI CAPAIAN RKPD TAHUN 2022	PRAKIRAAN CAPAIAN TARGET RKPD TAHUN 2023	CAPAIAN KINERJA DAN KERANGKA PENDANAAN						PRAKIRAAN MAJU RENCANA TAHUN 2025			PERANGKAT DAERAH PENANGGUNG JAWAB
							TARGET 2024	PAGU INDIKATIF (Rp)	LOKASI	SUMBER DANA	NASIONAL	DAERAH	KELOMPOK SASARAN	TARGET	PAGU INDIKATIF (Rp)	
1	2	3	4	5	6	7	8	9	10	11	12	13	14	15	16	17
	3.27.01.1.07.0010	Pengadaan Sarana dan Prasarana Gedung Kantor atau Bangunan Lainnya	Persentase Ketercapaian kegiatan pengadaan penunjang urusan pemerintahan daerah (%)			100.000	100.000.000.000	(KOTA SERANG)	PENDAPATAN ASLI DAERAH (PAD)						300.000.000.000	UPTD Benih dan Perindungan Tanaman Pangan, Hortikultura dan Perkebunan
	3.27.01.1.07.0011	Pengadaan Sarana dan Prasarana Pendukung Gedung Kantor atau Bangunan Lainnya	Jumlah Unit Sarana dan Prasarana Gedung Kantor atau Bangunan Lainnya yang Disediakan (Unit)	5	5	5	50.000.000.000	(KOTA SERANG)	PENDAPATAN ASLI DAERAH (PAD)					5	300.000.000.000	UPTD Benih dan Perindungan Tanaman Pangan, Hortikultura dan Perkebunan
	3.27.01.1.08	Penyediaan Jasa Penunjang Urusan Pemerintahan Daerah	Jumlah Unit Sarana dan Prasarana Pendukung Gedung Kantor atau Bangunan Lainnya yang Disediakan (Unit)		5	5	1.537.494.000.000	(KOTA SERANG)	PENDAPATAN ASLI DAERAH (PAD)			Meningkatkan Kualitas Reformasi Birokrasi dan Tata Kelola Pemerintahan		5	2.850.000.000.000	UPTD Benih dan Perindungan Tanaman Pangan, Hortikultura dan Perkebunan
	3.27.01.1.08.0002	Penyediaan Jasa Komunikasi, Sumber Daya Air dan Listrik	Persentase Ketercapaian Kegiatan Penyediaan Jasa Penunjang Urusan Pemerintahan Daerah (%)			100.000	311.374.000.000	(KOTA SERANG)	PENDAPATAN ASLI DAERAH (PAD)					12	350.000.000.000	UPTD Benih dan Perindungan Tanaman Pangan, Hortikultura dan Perkebunan
	3.27.01.1.08.0004	Penyediaan Jasa Pelayanan Umum Kantor	Jumlah Laporan Penyediaan Jasa Komunikasi, Sumber Daya Air dan Listrik yang Disediakan (Laporan)		12	12	1.226.120.000.000	(KOTA SERANG)	PENDAPATAN ASLI DAERAH (PAD)					12	2.500.000.000.000	UPTD Benih dan Perindungan Tanaman Pangan, Hortikultura dan Perkebunan
	3.27.01.1.09	Pemeliharaan Barang Milik Daerah Penunjang Urusan Pemerintahan Daerah	Persentase Ketercapaian kegiatan pemeliharaan penunjang urusan pemerintahan daerah (%)			100.000	484.480.000.000								300.000.000.000	UPTD Benih dan Perindungan Tanaman Pangan, Hortikultura dan Perkebunan

NO	KODE	URUSAN/BIDANG URUSAN/PROGRAM/KEGIATAN/ SUB KEGIATAN	INDIKATOR PROGRAM/KEGIATAN/SUB KEGIATAN	Target Akhir Periode RPJMD	REALISASI CAPAIAN RKPD TAHUN 2022	PRAKIRAAN CAPAIAN TARGET RKPD TAHUN 2023	CAPAIAN KINERJA DAN KERANGKA PENDANAAN						KELOMPOK SASARAN	PRAKIRAAN MAJU RENCANA TAHUN 2025		PERANGKAT DAERAH PENANGGUNG JAWAB	
							TARGET 2024	PAGU INDIKATIF (Rp)	LOKASI	SUMBER DANA	NASIONAL	DAERAH		TARGET	PAGU INDIKATIF (Rp)		
1	3.27.01.1.09.0002	Penyediaan Jasa Pemeliharaan, Biaya Pemeliharaan, Pajak dan Perizinan Kendaraan Dinas Operasional atau Lapangan	4	5	6	7	8	9	10	11	12	13	14	15	16	17	UPTD Benih dan Perindugan Tanaman Pangan, Hortikultura dan Perkebunan
	3.27.01.1.09.0009	Pemeliharaan/Rehabilitasi Gedung Kantor dan Bangunan Lainnya	Jumlah Kendaraan Dinas Operasional atau Lapangan yang Dipelihara dan Dibayarkan Pajak dan Periznannya (Unit)		30	30	30	384.480.000,00	(KOTA SERANG)	PENDAPATAN ASLI DAERAH (PAD)			Aparatur	30	100.000.000,00		UPTD Benih dan Perindugan Tanaman Pangan, Hortikultura dan Perkebunan
			Jumlah Gedung Kantor dan Bangunan Lainnya yang Dipelihara/Direhabilitasi (Unit)		2	2	2	100.000.000,00	(KOTA SERANG)	PENDAPATAN ASLI DAERAH (PAD)			Aparatur	2	200.000.000,00		UPTD Benih dan Perindugan Tanaman Pangan, Hortikultura dan Perkebunan
11.	3.27.02	PROGRAM PENYEDIAAN DAN PENGEMBANGAN SARANA PERTANIAN	Produktivitas padi (Kuintal/Ha) Peningkatan Produktivitas Jagung (Kuintal/Ha) Peningkatan Produktivitas Kacang Tanah (Kuintal/Ha) Peningkatan Produktivitas cabai (Ton/Ha) Peningkatan Produktivitas Durian (Kg/Pohon) Peningkatan Produktivitas Pisang (Kg/Rumpun) Peningkatan Produktivitas kelapa (Ton/Ha) Peningkatan Produktivitas aren (Ton/Ha)				5.260 4.270 1.250 8.840 7.990 3.420 0.790 3.110	600.000.000,00				Meningkatkan Pemerataan Pembangunan dan Kualitas Pertumbuhan Ekonomi			500.000.000,00		UPTD Benih dan Perindugan Tanaman Pangan, Hortikultura dan Perkebunan
	3.27.02.1.02	Pengawasan Mutu, Penyediaan dan Peredaran Benih Tanaman						600.000.000,00							500.000.000,00		UPTD Benih dan Perindugan Tanaman Pangan, Hortikultura dan Perkebunan
	3.27.02.1.02.0007	Perbanyak Benih Bersertifikat Hortikultura Berbentuk Batang	Jumlah benih bersertifikat hortikultura Berbentuk Batang yang diperbanyak (Batang)		1000	1000	1000	150.000.000,00	(KOTA SERANG)	PENDAPATAN ASLI DAERAH (PAD)			Kelompok Tani	1000	200.000.000,00		UPTD Benih dan Perindugan Tanaman Pangan, Hortikultura dan Perkebunan
	3.27.02.1.02.0012	Perbanyak Benih Bersertifikat Perkebunan Berbentuk Batang						150.000.000,00							100.000.000,00		UPTD Benih dan Perindugan Tanaman Pangan, Hortikultura dan Perkebunan

NO	KODE	URUSAN/BIDANG URUSAN/PROGRAM/KEGIATAN/ SUB KEGIATAN	INDIKATOR PROGRAM/KEGIATAN/SUB KEGIATAN	Target Akhir Periode RPJMD	REALISASI CAPAIAN RKPD TAHUN 2022	PRAKIRAAN CAPAIAN TARGET RKPD TAHUN 2023	CAPAIAN KINERJA DAN KERANGKA PENDANAAN				PRAKIRAAN MAJU RENCANA TAHUN 2025		PERANGKAT DAERAH PENANGGUNG JAWAB			
							TARGET 2024	PAGU INDIKATIF (Rp)	LOKASI	SUMBER DANA	NASIONAL	DAERAH		TARGET	PAGU INDIKATIF (Rp)	KELOMPOK SASARAN
1	2	3	4	5	6	7	8	9	10	11	12	13	14	15	16	17
	3.27.02.1.02.0013	Perbanyak Benih Bersertifikat Tanaman Pangan Berbentuk Bijil/Benih Hortikultura Berbentuk Umbi	Jumlah benih bersertifikat Perkebunan Berbentuk Batang (Batang)	1000	1000	1000	1000	150.000.000,00	(KOTA SERANG)	PENDAPATAN ASLI DAERAH (PAD)			Kelompok Tani	1000	100.000.000,00	UPTD Benih dan Perindungan Tanaman Pangan, Hortikultura dan Perkebunan
	3.27.02.1.02.0014	Perbanyak Benih Bersertifikat Hortikultura Berbentuk Umbi	Jumlah benih bersertifikat tanaman pangan berbentuk biji/benih yang diperbanyak (Ton)	20	20	20	20	150.000.000,00	(KOTA SERANG)	PENDAPATAN ASLI DAERAH (PAD)			kelompok tani	20	100.000.000,00	UPTD Benih dan Perindungan Tanaman Pangan, Hortikultura dan Perkebunan
12.	3.27.05	PROGRAM PENGENDALIAN DAN PENANGGULANGAN BENCANA PERTANIAN	Jumlah benih bersertifikat hortikultura Berbentuk Umbi yang diperbanyak (Ton)	5	5	5	5	1.551.150.000,00	(KOTA SERANG)	PENDAPATAN ASLI DAERAH (PAD)			Kelompok Tani	5	400.000.000,00	UPTD Benih dan Perindungan Tanaman Pangan, Hortikultura dan Perkebunan
	3.27.05.1.01	Pengendalian dan Penanggulangan Bencana Pertanian Provinsi	Pengamanan Produksi Tanaman pangan dari gangguan serangan OPT dan DPI (%)	21400.000			95.000	1.551.150.000,00							400.000.000,00	Meningkatkan Pemertataan Pembangunan dan Kualitas Pertumbuhan Ekonomi
	3.27.05.1.01.0001	Pengendalian Organisme Pengganggu Tumbuhan (OPT) Tanaman Pangan, Hortikultura, dan Perkebunan	Ketercapaian Jumlah kegiatan Pengendalian dan Penanggulangan Bencana Pertanian Provinsi (Ha)	20400	20400	20400	20400	1.300.000.000,00	(KOTA SERANG)	PENDAPATAN ASLI DAERAH (PAD)			Aparatur	20400	200.000.000,00	UPTD Benih dan Perindungan Tanaman Pangan, Hortikultura dan Perkebunan
	3.27.05.1.01.0002	Penanganan Dampak Perubahan iklim (DPI) Tanaman Pangan, Hortikultura, dan Perkebunan	Jumlah Area Terdampak Perubahan Iklim Tanaman Pangan, Hortikultura, dan Perkebunan yang Diangani (Ha)	20400	20400	20400	20400	251.150.000,00	(KOTA SERANG)	PENDAPATAN ASLI DAERAH (PAD)			Kelompok Tani	20400	200.000.000,00	UPTD Benih dan Perindungan Tanaman Pangan, Hortikultura dan Perkebunan

NO	KODE	URUSAN/BIDANG URUSAN/PROGRAM/KEGIATAN/ SUB KEGIATAN	INDIKATOR PROGRAM/KEGIATAN/SUB KEGIATAN	Target Akhir Periode RPJMD	REALISASI CAPAIAN RKPD TAHUN 2022	PRAKIRAAN CAPAIAN TARGET RKPD TAHUN 2023	CAPAIAN KINERJA DAN KERANGKA PENDANAAN						KELOMPOK SASARAN	PRAKIRAAN MAJU RENCANA TAHUN 2025		PERANGKAT DAERAH PENANGGUNG JAWAB
							TARGET 2024	PAGU INDIKATIF (Rp)	LOKASI	SUMBER DANA	NASIONAL	DAERAH		PRIORITAS	TARGET	
1	2	3	4	5	6	7	8	9	10	11	12	13	14	15	16	17
13.	3.27.01	PROGRAM PENUNJANG URUSAN PEMERINTAHAN DAERAH PROVINSI	Persentase Ketercapaian dari Seluruh Kegiatan pada Program Penunjang Urusan Pemerintahan Daerah Provinsi (%)				100.000	2.226.000.000,00				Meningkatkan Kualitas Reformasi Birokrasi dan Tata Kelola Pemerintahan			4.100.000.000,00	UPTD Pengujian Pakan dan Pembibitan Ternak
	3.27.01.1.06	Administrasi Umum Perangkat Daerah					100.000	246.000.000,00				Meningkatkan Kualitas Reformasi Birokrasi dan Tata Kelola Pemerintahan			350.000.000,00	UPTD Pengujian Pakan dan Pembibitan Ternak
	3.27.01.1.06.0001	Penyediaan Komponen Instalasi Listrik/Penerangan Bangunan Kantor						27.000.000,00	(KOTA SERANG)	PENDAPATAN ASLI DAERAH (PAD)				2	50.000.000,00	UPTD Pengujian Pakan dan Pembibitan Ternak
	3.27.01.1.06.0002	Penyediaan Peralatan dan Perlengkapan Kantor						59.000.000,00	(KOTA SERANG)	PENDAPATAN ASLI DAERAH (PAD)				4	50.000.000,00	UPTD Pengujian Pakan dan Pembibitan Ternak
	3.27.01.1.06.0003	Penyediaan Peralatan Rumah Tangga						55.000.000,00	(KOTA SERANG)	PENDAPATAN ASLI DAERAH (PAD)				5	50.000.000,00	UPTD Pengujian Pakan dan Pembibitan Ternak
	3.27.01.1.06.0004	Penyediaan Bahan Logistik Kantor						30.000.000,00	(KOTA SERANG)	PENDAPATAN ASLI DAERAH (PAD)				2	50.000.000,00	UPTD Pengujian Pakan dan Pembibitan Ternak
	3.27.01.1.06.0005	Penyediaan Barang Cetak dan Penggandaan						15.000.000,00	(KOTA SERANG)	PENDAPATAN ASLI DAERAH (PAD)				2	50.000.000,00	UPTD Pengujian Pakan dan Pembibitan Ternak
	3.27.01.1.06.0009	Penyelenggaraan Rapat Koordinasi dan Konsultasi SKPD						60.000.000,00	(KOTA SERANG)	PENDAPATAN ASLI DAERAH (PAD)				12	100.000.000,00	UPTD Pengujian Pakan dan Pembibitan Ternak

NO	KODE	URUSAN/BIDANG URUSAN/PROGRAM/KEGIATAN/ SUB KEGIATAN	INDIKATOR PROGRAM/KEGIATAN/SUB KEGIATAN	Target Akhir Periode RPJMD	REALISASI CAPAIAN RKPD TAHUN 2022	PRAKIRAAN CAPAIAN TARGET RKPD TAHUN 2023	CAPAIAN KINERJA DAN KERANGKA PENDANAAN						PRAKIRAAN MAJU RENCANA TAHUN 2025		PERANGKAT DAERAH PENANGGUNG JAWAB	
							TARGET 2024	PAGU INDIKATIF (Rp)	LOKASI	SUMBER DANA	NASIONAL	DAERAH	KELOMPOK SASARAN	TARGET		PAGU INDIKATIF (Rp)
1	2	3	4	5	6	7	8	9	10	11	12	13	14	15	16	17
3.27.01.1.07	1.07	Pengadaan Barang Milik Daerah Penunjang Urusan Pemerintah Daerah	Persentase Ketercapaian kegiatan pengadaan penunjang urusan pemerintahan daerah (%)				100.000	50.000.000,00				Meningkatkan Kualitas Reformasi Birokrasi dan Tata Kelola Pemerintahan			600.000.000,00	UPTD Pengujian Pakan dan Pembibitan Ternak
3.27.01.1.07.0009		Pengadaan Gedung Kantor atau Bangunan Lainnya	Jumlah Unit Gedung Kantor atau Bangunan Lainnya yang Disediakan (Unit)		1	1	1		(KOTA SERANG)	PENDAPATAN ASLI DAERAH (PAD)			aparatur	1	300.000.000,00	UPTD Pengujian Pakan dan Pembibitan Ternak
3.27.01.1.07.0010		Pengadaan Sarana dan Prasarana Gedung Kantor atau Bangunan Lainnya	Jumlah Unit Sarana dan Prasarana Gedung Kantor atau Bangunan Lainnya yang Disediakan (Unit)		12	12	12	50.000.000,00	(KOTA SERANG)	PENDAPATAN ASLI DAERAH (PAD)			aparatur	12	300.000.000,00	UPTD Pengujian Pakan dan Pembibitan Ternak
3.27.01.1.08	1.08	Penyediaan Jasa Penunjang Urusan Pemerintahan Daerah	Persentase Ketercapaian Kegiatan Penyediaan Jasa Penunjang Urusan Pemerintahan Daerah (%)				100.000	1.600.000.000,00				Meningkatkan Kualitas Reformasi Birokrasi dan Tata Kelola Pemerintahan			2.850.000.000,00	UPTD Pengujian Pakan dan Pembibitan Ternak
3.27.01.1.08.0002		Penyediaan Jasa Komunikasi, Sumber Daya Air dan Listrik	Jumlah Laporan Penyediaan Jasa Komunikasi, Sumber Daya Air dan Listrik yang Disediakan (Laporan)		12	12	12	400.000.000,00	(KOTA SERANG)	PENDAPATAN ASLI DAERAH (PAD)			aparatur	12	350.000.000,00	UPTD Pengujian Pakan dan Pembibitan Ternak
3.27.01.1.08.0004		Penyediaan Jasa Pelayanan Umum Kantor	Jumlah Laporan Penyediaan Jasa Pelayanan Umum Kantor yang Disediakan (Laporan)		12	12	12	1.200.000.000,00	(KOTA SERANG)	PENDAPATAN ASLI DAERAH (PAD)			aparatur	12	2.500.000.000,00	UPTD Pengujian Pakan dan Pembibitan Ternak
3.27.01.1.09	1.09	Pemeliharaan Barang Milik Daerah Penunjang Urusan Pemerintahan Daerah	Persentase Ketercapaian kegiatan pemeliharaan penunjang urusan pemerintahan daerah (%)				100.000	330.000.000,00				Meningkatkan Kualitas Reformasi Birokrasi dan Tata Kelola Pemerintahan			300.000.000,00	UPTD Pengujian Pakan dan Pembibitan Ternak

NO	KODE	URUSAN/BIDANG URUSAN/PROGRAM/KEGIATAN/ SUB KEGIATAN	INDIKATOR PROGRAM/KEGIATAN/SUB KEGIATAN	Target Akhir Periode RPJMD	REALISASI CAPAIAN RKPD TAHUN 2022	PRAKIRAAN CAPAIAN TARGET RKPD TAHUN 2023	CAPAIAN KINERJA DAN KERANGKA PENDANAAN						KELOMPOK SASARAN	PRAKIRAAN MAJU RENCANA TAHUN 2025		PERANGKAT DAERAH PENANGGUNG JAWAB	
							TARGET 2024	PAGU INDIKATIF (Rp)	LOKASI	SUMBER DANA	NASIONAL	PRIORITAS DAERAH		TARGET	PAGU INDIKATIF (Rp)		
1	3.27.01.1.09.0002	Penyediaan Jasa Pemeliharaan, Biaya Pemeliharaan, Pajak dan Perizinan Kendaraan Dinas Operasional atau Lapangan	Jumlah Kendaraan Dinas Operasional atau Lapangan yang Dipelihara dan Dibayarkan Pajak dan Periznannya (Unit)	5	10	10	8	180.000.000,00	(KOTA SERANG)	PENDAPATAN ASLI DAERAH (PAD)	12	13	14	15	16	17	UPTD Pengujian Pakan dan Pembibitan Ternak
	3.27.01.1.09.0006	Pemeliharaan Peralatan dan Mesin Lainnya	Jumlah Peralatan dan Mesin Lainnya yang Dipelihara (Unit)		10	10	10	100.000.000,00	(KOTA SERANG)	PENDAPATAN ASLI DAERAH (PAD)				10			UPTD Pengujian Pakan dan Pembibitan Ternak
	3.27.01.1.09.0009	Pemeliharaan/Rehabilitasi Gedung Kantor dan Bangunan Lainnya	Jumlah Gedung Kantor dan Bangunan Lainnya yang Dipelihara/Direhabilitasi (Unit)		3	3	3	50.000.000,00	(KOTA SERANG)	PENDAPATAN ASLI DAERAH (PAD)				3			UPTD Pengujian Pakan dan Pembibitan Ternak
14.	3.27.02	PROGRAM PENYEDIAAN DAN PENGEMBANGAN SARANA PERTANIAN	Tersedianya bibit ternak ruminansia bemutu (Ekor)				360.000	2.500.000.000,00							2.500.000.000,00		UPTD Pengujian Pakan dan Pembibitan Ternak
	3.27.02.1.05	Pengendalian dan Pengawasan Penyediaan dan Peredaran Benih/Bibit Ternak dan Tanaman Pakan Ternak serta Pakan Kewenangan Provinsi						2.500.000.000,00									UPTD Pengujian Pakan dan Pembibitan Ternak
	3.27.02.1.05.0004	Pengendalian Penyediaan dan Produksi Benih/Bibit Ternak dan Hijauan Pakan Ternak	Ketercapaian Jumlah Laporan Kegiatan Pengendalian dan Pengawasan Penyediaan dan Peredaran Benih/Bibit Ternak dan Tanaman Pakan Ternak (Laporan)				8.000	2.000.000.000,00							1.500.000.000,00		UPTD Pengujian Pakan dan Pembibitan Ternak
	3.27.02.1.05.0005	Penjaminan Peredaran Benih/Bibit Ternak dan HPT, Bahan Pakan, Pakan	Jumlah benih/bibit ternak dan hijauan pakan ternak yang tersedia dan yang diproduksi (laporan)		12	12	12	500.000.000,00	(KOTA SERANG)	PENDAPATAN ASLI DAERAH (PAD)				12			UPTD Pengujian Pakan dan Pembibitan Ternak
15.	3.27.01	PROGRAM PENUNJANG URUSAN PEMERINTAHAN DAERAH PROVINSI	Jumlah benih/bibit ternak dan HPT, bahan pakan, pakan yang beredar (Dokumen)		12	12	12	845.000.000,00	(KOTA SERANG)	PENDAPATAN ASLI DAERAH (PAD)					3.800.000.000,00		UPTD Pelayanan dan Pengujian Veteriner

NO	KODE	URUSAN/BIDANG URUSAN/PROGRAM/KEGIATAN/ SUB KEGIATAN	INDIKATOR PROGRAM/KEGIATAN/SUB KEGIATAN	Target Akhir Periode RPJMD	REALISASI CAPAIAN RKPD TAHUN 2022	PRAKIRAAN CAPAIAN TARGET RKPD TAHUN 2023	CAPAIAN KINERJA DAN KERANGKA PENDANAAN						KELOMPOK SASARAN	PRAKIRAAN MAJU RENCANA TAHUN 2025			PERANGKAT DAERAH PENANGGUNG JAWAB
							TARGET 2024	PAGU INDIKATIF (Rp)	LOKASI	SUMBER DANA	NASIONAL	DAERAH		TARGET	PAGU INDIKATIF (Rp)		
1	2	3	4	5	6	7	8	9	10	11	12	13	14	15	16	17	
			Persentase Ketercapaian dari Seluruh Kegiatan pada Program Penunjang Urusan Pemerintahan Daerah Provinsi (%)			100.000											
	3.27.01.1.06	Administrasi Umum Perangkat Daerah					160.000.000,00					Meningkatkan Kualitas Reformasi Birokrasi dan Tata Kelola Pemerintahan			250.000.000,00	UPTD Pelayanan dan Pengujian Veteriner	
	3.27.01.1.06.0001	Penyediaan Komponen Instalasi Listrik/Penerangan Bangunan Kantor			2	2	10.000.000,00		(KOTA SERANG)	PENDAPATAN ASLI DAERAH (PAD)			aparatur	2	50.000.000,00	UPTD Pelayanan dan Pengujian Veteriner	
	3.27.01.1.06.0002	Penyediaan Peralatan dan Perlengkapan Kantor			5	5	20.000.000,00		(KOTA CILEGON)	PENDAPATAN ASLI DAERAH (PAD)			Aparatur	5	50.000.000,00	UPTD Pelayanan dan Pengujian Veteriner	
	3.27.01.1.06.0003	Penyediaan Peralatan Rumah Tangga			2	2	20.000.000,00		(KOTA SERANG)	PENDAPATAN ASLI DAERAH (PAD)			aparatur	2	100.000.000,00	UPTD Pelayanan dan Pengujian Veteriner	
	3.27.01.1.06.0005	Penyediaan Barang Cetak dan Penggandaan			3	3	30.000.000,00		(KOTA SERANG)	PENDAPATAN ASLI DAERAH (PAD)			aparatur	3	3,00	UPTD Pelayanan dan Pengujian Veteriner	
	3.27.01.1.06.0009	Penyelenggaraan Rapat Koordinasi dan Konsultasi SKPD			12	12	80.000.000,00		(KOTA SERANG)	PENDAPATAN ASLI DAERAH (PAD)			Aparatur	12	50.000.000,00	UPTD Pelayanan dan Pengujian Veteriner	
	3.27.01.1.07	Pengadaan Barang Milik Daerah Penunjang Urusan Pemerintahan Daerah					100.000.000,00					Meningkatkan Kualitas Reformasi Birokrasi dan Tata Kelola Pemerintahan			400.000.000,00	UPTD Pelayanan dan Pengujian Veteriner	
	3.27.01.1.07.0010	Pengadaan Sarana dan Prasarana Gedung Kantor atau Bangunan Lainnya			6	6	100.000.000,00		(KOTA SERANG)	PENDAPATAN ASLI DAERAH (PAD)			aparatur	6	400.000.000,00	UPTD Pelayanan dan Pengujian Veteriner	

NO	KODE	URUSAN/BIDANG URUSAN/PROGRAM/KEGIATAN/ SUB KEGIATAN	INDIKATOR PROGRAM/KEGIATAN/SUB KEGIATAN	Target Akhir Periode RPJMD	REALISASI CAPAIAN RKPD TAHUN 2022	PRAKIRAAN CAPAIAN TARGET RKPD TAHUN 2023	CAPAIAN KINERJA DAN KERANGKA PENDANAAN						PRAKIRAAN MAJU RENCANA TAHUN 2025			PERANGKAT DAERAH PENANGGUNG JAWAB
							TARGET 2024	PAGU INDIKATIF (Rp)	LOKASI	SUMBER DANA	NASIONAL	DAERAH	KELOMPOK SASARAN	TARGET	PAGU INDIKATIF (Rp)	
1	2	3	4	5	6	7	8	9	10	11	12	13	14	15	16	17
3.27.01.1.08	1.08	Penyediaan Jasa Penunjang Urusan Pemerintahan Daerah						475.000.000,00				Meningkatkan Kualitas Reformasi Birokrasi dan Tata Kelola Pemerintahan			2.850.000.000,00	UPTD Pelayanan dan Pengujian Veteriner
3.27.01.1.08.0002		Penyediaan Jasa Komunikasi, Sumber Daya Air dan Listrik	Persentase Ketercapaian Kegiatan Penyediaan Jasa Penunjang Urusan Pemerintahan Daerah (%)				100.000									
3.27.01.1.08.0003		Penyediaan Jasa Komunikasi, Sumber Daya Air dan Listrik	Jumlah Laporan Penyediaan Jasa Komunikasi, Sumber Daya Air dan Listrik yang Disediakan (Laporan)		12	12	12	275.000.000,00	(KOTA SERANG)	Pajak Daerah			Aparatur	12	350.000.000,00	UPTD Pelayanan dan Pengujian Veteriner
3.27.01.1.08.0004		Penyediaan Jasa Perawatan dan Perengkapan Kantor	Jumlah Laporan Penyediaan Jasa Perawatan dan Perengkapan Kantor yang Disediakan (Laporan)		12	12	12	50.000.000,00	(KOTA SERANG)	PENDAPATAN ASLI DAERAH (PAD)			Aparatur	12	1.000.000.000,00	UPTD Pelayanan dan Pengujian Veteriner
3.27.01.1.08.0004		Penyediaan Jasa Pelayanan Umum Kantor	Jumlah Laporan Penyediaan Jasa Pelayanan Umum Kantor yang Disediakan (Laporan)		12	12	12	150.000.000,00	(KOTA SERANG)	PENDAPATAN ASLI DAERAH (PAD)			aparatur	12	1.500.000.000,00	UPTD Pelayanan dan Pengujian Veteriner
3.27.01.1.09	1.09	Pemeliharaan Barang Milik Daerah Penunjang Urusan Pemerintahan Daerah						110.000.000,00				Meningkatkan Kualitas Reformasi Birokrasi dan Tata Kelola Pemerintahan			300.000.000,00	UPTD Pelayanan dan Pengujian Veteriner
3.27.01.1.09.0002		Penyediaan Jasa Pemeliharaan, Biaya Pemeliharaan, Pajak dan Perizinan Kendaraan Dinas Operasional atau Lapangan	Persentase Ketercapaian kegiatan pemeliharaan penunjang urusan pemerintahan daerah (%)				100.000									
3.27.01.1.09.0006		Pemeliharaan Perlatan dan Mesin Lainnya	Jumlah Kendaraan Dinas Operasional atau Lapangan yang Dipelihara dan Dibayarkan Pajak dan Perizinannya (Unit)		8	8	8	60.000.000,00	(KOTA SERANG)	PENDAPATAN ASLI DAERAH (PAD)			aparatur	8	100.000.000,00	UPTD Pelayanan dan Pengujian Veteriner
3.27.01.1.09.0006		Pemeliharaan Perlatan dan Mesin Lainnya	Jumlah Perlatan dan Mesin Lainnya yang Dipelihara (Unit)		10	10	10	50.000.000,00	(KOTA SERANG)	PENDAPATAN ASLI DAERAH (PAD)			aparatur	10	200.000.000,00	UPTD Pelayanan dan Pengujian Veteriner
16.	3.27.03	PROGRAM PENYEDIAAN DAN PENGEMBANGAN PRASARANA PERTANIAN						700.000.000,00				Meningkatkan Pemerataan Pembangunan dan Kualitas Pertumbuhan Ekonomi			400.000.000,00	UPTD Pelayanan dan Pengujian Veteriner

NO	KODE	URUSAN/BIDANG URUSAN/PROGRAM/KEGIATAN/ SUB KEGIATAN	INDIKATOR PROGRAM/KEGIATAN/SUB KEGIATAN	Target Akhir Periode RPJMD	REALISASI CAPAIAN RKPD TAHUN 2022	PRAKIRAAN CAPAIAN TARGET RKPD TAHUN 2023	CAPAIAN KINERJA DAN KERANGKA PENDANAAN						PRAKIRAAN MAJU RENCANA TAHUN 2025			PERANGKAT DAERAH PENANGGUNG JAWAB	
							TARGET 2024	PAGU INDIKATIF (Rp)	LOKASI	SUMBER DANA	NASIONAL	DAERAH	KELOMPOK SASARAN	TARGET	PAGU INDIKATIF (Rp)		
1	2	3	4	5	6	7	8	9	10	11	12	13	14	15	16	17	UPTD Pelayanan dan Pengujian Veteriner
	3.27.03.1.01	Penataan Prasarana Pertanian						700.000.000,00				Meningkatkan Pemerataan Pembangunan dan Kualitas Pertumbuhan Ekonomi			400.000.000,00		UPTD Pelayanan dan Pengujian Veteriner
	3.27.03.1.01.0021	Pembangunan, rehabilitasi, dan Pemeliharaan Rumah Sakit Hewan, Klinik Hewan, Ambulatori, Praktek Dokter Hewan Mandiri/Puskesmas Mandiri, atau Tempat Pelayanan Paramedik veteriner Keswan	Jumlah Pembangunan, rehabilitasi, dan Pemeliharaan Rumah Sakit Hewan, Klinik Hewan, Ambulatori, Praktek Dokter Hewan Mandiri/Puskesmas Mandiri, atau Tempat Pelayanan Paramedik veteriner Keswan (Unit)		1	1	1	700.000.000,00	(KOTA SERANG)	PENDAPATAN ASLI DAERAH (PAD)			Kelompok Masyarakat	1	400.000.000,00		UPTD Pelayanan dan Pengujian Veteriner
17.	3.27.04	PROGRAM PENGENDALIAN KESEHATAN HEWAN DAN KESEHATAN MASYARAKAT VETERINER						1.000.000.000,00							600.000.000,00		UPTD Pelayanan dan Pengujian Veteriner
	3.27.04.1.01	Penjaminan Kesehatan Hewan, Penutupan dan Pembukaan Daerah Wabah Penyakit Hewan Menular Linas Daerah Kabupaten/Kota dalam 1 (satu) Daerah Provinsi	Jumlah kasus Penurunan Penyakit Hewan Menular Strategis (PHMS) (Kasus) Jumlah Perijinan Keamanan Produk Hewan (Unit Usaha)				20.000 39.000	500.000.000,00							300.000.000,00		UPTD Pelayanan dan Pengujian Veteriner
	3.27.04.1.01.0005	Pelayanan Jasa Medik Veteriner Rumah Sakit Hewan dan Klinik Hewan	ketercapaian jumlah laporan kegiatan Wilayah Pengendalian Risiko dan Penganggulangan Penyakit Hewan dan Zoonosis (Laporan / Dokumen)				4.000	200.000.000,00							150.000.000,00		UPTD Pelayanan dan Pengujian Veteriner
	3.27.04.1.01.0008	Pelaksanaan Penyidikan Penyakit Hewan dan Zoonosis pada Hewan	Jumlah Pelayanan Jasa Medik Veteriner Rumah Sakit Hewan dan Klinik Hewan (Laporan)		12	12	12	300.000.000,00	(KOTA SERANG)	PENDAPATAN ASLI DAERAH (PAD)			Kelompok Masyarakat	12	150.000.000,00		UPTD Pelayanan dan Pengujian Veteriner
	3.27.04.1.03	Penerapan Persyaratan Teknis Sertifikasi Zona/Kompartemen Bebas Penyakit dan Unit Usaha Produk Hewan	Jumlah kejadian penyakit yang ditindaklanjuti dengan penyidikan Penyakit Hewan dan Zoonosis pada Hewan (Kasus)		1	1	1	500.000.000,00	(KOTA SERANG)	PENDAPATAN ASLI DAERAH (PAD)			Peternak	1	300.000.000,00		UPTD Pelayanan dan Pengujian Veteriner

NO	KODE	URUSAN/BIDANG URUSAN/PROGRAM/KEGIATAN/ SUB KEGIATAN	INDIKATOR PROGRAM/KEGIATAN/SUB KEGIATAN	Target Akhir Periode RPJMD	REALISASI CAPAIAN RKPD TAHUN 2022	PRAKIRAAN CAPAIAN TARGET RKPD TAHUN 2023	CAPAIAN KINERJA DAN KERANGKA PENDANAAN						PRAKIRAAN MAJU RENCANA TAHUN 2025		PERANGKAT DAERAH PENANGGUNG JAWAB	
							TARGET 2024	PAGU INDIKATIF (Rp)	LOKASI	SUMBER DANA	NASIONAL	DAERAH	KELOMPOK SASARAN	TARGET		PAGU INDIKATIF (Rp)
1	2	3	4	5	6	7	8	9	10	11	12	13	14	15	16	17
3.27.04.1.03.0003		Penelitian Laboratorium Kesehatan Hewan dan Kesehatan Masyarakat Veteriner	ketercapaian Jumlah dokumen Kegiatan Penerapan Persyaratan Teknis Sertifikasi Zona/Kompartemen Bebas Penyakit dan Unit Usaha Produk Hewan (Laporan / Dokumen)	4.000	4	4	4.000	500.000.000,00	(KOTA SERANG)	PENDAPATAN ASLI DAERAH (PAD)			unit usaha	4	300.000.000,00	UPTD Pelayanan dan Pengujian Veteriner
3.29		URUSAN PEMERINTAHAN BIDANG ENERGI DAN SUMBER DAYA MINERAL						43.979.546.343,00							35.979.509.000,00	
1.	3.29.01	PROGRAM PENUNJANG URUSAN PEMERINTAHAN DAERAH PROVINSI	Persentase Ketercapaian dari Seluruh Kegiatan pada Program Penunjang Urusan Pemerintahan Daerah Provinsi (%)	100			100	25.572.245.000,00					Meningkatkan Kualitas Reformasi Birokrasi dan Tata Kelola Pemerintahan		26.385.857.000,00	Dinas Energi dan Sumber Daya Mineral
3.29.01.1.01		Perencanaan, Penganggaran, dan Evaluasi Kinerja Perangkat Daerah	Persentase Ketercapaian Kegiatan Perencanaan, Penganggaran, dan Evaluasi Kinerja Perangkat Daerah (%)	100.000			100.000	550.000.000,00	(Provinsi Banten, BANTEN)				Meningkatkan Kualitas Reformasi Birokrasi dan Tata Kelola Pemerintahan	100	550.000.000,00	Dinas Energi dan Sumber Daya Mineral
3.29.01.1.01.0001		Penyusunan Dokumen Perencanaan Perangkat Daerah	Jumlah Dokumen Perencanaan Perangkat Daerah (Dokumen)	2	5	2	2	100.000.000,00	(Provinsi Banten, BANTEN)	PENDAPATAN ASLI DAERAH (PAD)			Dokumen perencanaan, penganggaran, dan evaluasi kinerja Perangkat daerah	2	100.000.000,00	Dinas Energi dan Sumber Daya Mineral
3.29.01.1.01.0002		Koordinasi dan Penyusunan Dokumen RKA-SKPD	Jumlah Dokumen RKA-SKPD dan Laporan Hasil Koordinasi Penyusunan Dokumen RKA-SKPD (Dokumen)	2	1	2	2	15.000.000,00	(Provinsi Banten, BANTEN)	PENDAPATAN ASLI DAERAH (PAD)			Dokumen perencanaan, penganggaran, dan evaluasi kinerja perangkat daerah	2	15.000.000,00	Dinas Energi dan Sumber Daya Mineral
3.29.01.1.01.0003		Koordinasi dan Penyusunan Dokumen Perubahan RKA-SKPD	Jumlah Dokumen Perubahan RKA-SKPD dan Laporan Hasil Koordinasi Penyusunan Dokumen Perubahan RKA-SKPD (Dokumen)	2	1	2	2	15.000.000,00	(Provinsi Banten, BANTEN)	PENDAPATAN ASLI DAERAH (PAD)			Dokumen perencanaan, penganggaran, dan evaluasi kinerja perangkat daerah	2	15.000.000,00	Dinas Energi dan Sumber Daya Mineral

NO	KODE	URUSAN/BIDANG URUSAN/PROGRAM/KEGIATAN/ SUB KEGIATAN	INDIKATOR PROGRAM/KEGIATAN/SUB KEGIATAN	Target Akhir Periode RPJMD	REALISASI CAPAIAN RKPD TAHUN 2022	PRAKIRAAN CAPAIAN TARGET RKPD TAHUN 2023	CAPAIAN KINERJA DAN KERANGKA PENDANAAN						KELOMPOK SASARAN	PRAKIRAAN MAJU RENCANA TAHUN 2025		PERANGKAT DAERAH PENANGGUNG JAWAB
							TARGET 2024	PAGU INDIKATIF (Rp)	LOKASI	SUMBER DANA	NASIONAL	PRIORITAS DAERAH		TARGET	PAGU INDIKATIF (Rp)	
1	3.29.01.1.01.0004	Koordinasi dan Penyusunan DPA-SKPD	Jumlah Dokumen DPA-SKPD dan Laporan Hasil Koordinasi Penyusunan Dokumen DPA-SKPD (Dokumen)	5	1	2	8	5.000.000,00	(Provinsi Banten, BANTEN)	PENDAPATAN ASLI DAERAH (PAD)	12	13	15	16	Dinas Energi dan Sumber Daya Mineral	
	3.29.01.1.01.0005	Koordinasi dan Penyusunan Perubahan DPA- SKPD	Jumlah Dokumen Perubahan DPA-SKPD dan Laporan Hasil Koordinasi Penyusunan Dokumen Perubahan DPA-SKPD (Dokumen)		1	2		5.000.000,00	(Provinsi Banten, BANTEN)	PENDAPATAN ASLI DAERAH (PAD)			2	5.000.000,00	Dinas Energi dan Sumber Daya Mineral	
	3.29.01.1.01.0006	Koordinasi dan Penyusunan Laporan Capaian Kinerja dan Iktislar Realisasi Kinerja SKPD	Jumlah Laporan Capaian Kinerja dan Iktislar Realisasi Kinerja SKPD dan Laporan Hasil Koordinasi Penyusunan Laporan Capaian Kinerja dan Iktislar Realisasi Kinerja SKPD (Laporan)		16	12	12	100.000.000,00	(Provinsi Banten, BANTEN)	PENDAPATAN ASLI DAERAH (PAD)			12	100.000.000,00	Dinas Energi dan Sumber Daya Mineral	
	3.29.01.1.01.0007	Evaluasi Kinerja Perangkat Daerah	Jumlah Laporan Evaluasi Kinerja Perangkat Daerah (Laporan)		9	3	3	310.000.000,00	(Provinsi Banten, BANTEN)	PENDAPATAN ASLI DAERAH (PAD)			4	310.000.000,00	Dinas Energi dan Sumber Daya Mineral	
	3.29.01.1.02	Administrasi Keuangan Perangkat Daerah	Persentase Ketercapaian Kegiatan Administrasi Keuangan perangkat daerah (%)				100.000	21.425.653.000,00						22.474.185.000,00	Dinas Energi dan Sumber Daya Mineral	
	3.29.01.1.02.0001	Penyediaan Gaji dan Tunjangan ASN	Jumlah Orang yang Menerima Gaji dan Tunjangan ASN (Orang/ Bulan)		14	984	984	20.970.653.000,00	(Provinsi Banten, BANTEN)	PENDAPATAN ASLI DAERAH Transfer Umum-Dana Alokasi Umum			984	22.019.185.000,00	Dinas Energi dan Sumber Daya Mineral	
	3.29.01.1.02.0002	Penyediaan Administrasi Pelaksanaan Tugas ASN	Jumlah Dokumen Hasil Penyediaan Administrasi Pelaksanaan Tugas ASN (Dokumen)		12	12	12	400.000.000,00	(Provinsi Banten, BANTEN)	PENDAPATAN ASLI DAERAH (PAD)			12	400.000.000,00	Dinas Energi dan Sumber Daya Mineral	
	3.29.01.1.02.0003	Pelaksanaan Penatausahaan dan Pengujian/Verifikasi Keuangan SKPD						5.000.000,00						5.000.000,00	Dinas Energi dan Sumber Daya Mineral	

NO	KODE	URUSAN/BIDANG URUSAN/PROGRAM/KEGIATAN/ SUB KEGIATAN	INDIKATOR PROGRAM/KEGIATAN/SUB KEGIATAN	Target Akhir Periode RPJMD	REALISASI CAPAIAN RKPD TAHUN 2022	PRAKIRAAN CAPAIAN TARGET RKPD TAHUN 2023	CAPAIAN KINERJA DAN KERANGKA PENDANAAN						PRAKIRAAN MAJU RENCANA TAHUN 2025			PERANGKAT DAERAH PENANGGUNG JAWAB
							TARGET 2024	PAGU INDIKATIF (Rp)	LOKASI	SUMBER DANA	NASIONAL	DAERAH	KELOMPOK SASARAN	TARGET	PAGU INDIKATIF (Rp)	
1	2	3	4	5	6	7	8	9	10	11	12	13	14	15	16	17
3.29.01.1.02.0004		Koordinasi dan Pelaksanaan Akuntansi SKPD	Jumlah Dokumen Penatausahaan dan Pengujian/Verifikasi Keuangan SKPD (Dokumen)	0.00	12	12	12	5.000.000,00	(Provinsi Banten, BANTEN)	PENDAPATAN ASLI DAERAH (PAD)			Dokumen Laporan Keuangan Perangkat Daerah	12		Dinas Energi dan Sumber Daya Mineral
3.29.01.1.02.0005		Koordinasi dan Penyusunan Laporan Keuangan Akhir Tahun SKPD	Jumlah Dokumen Hasil Koordinasi dan Pelaksanaan Akuntansi SKPD (Dokumen)	0.00	12	12	10.000.000,00	(Provinsi Banten, BANTEN)	(Provinsi Banten, BANTEN)	PENDAPATAN ASLI DAERAH (PAD)			Dokumen Laporan Keuangan Perangkat Daerah	11112		Dinas Energi dan Sumber Daya Mineral
3.29.01.1.02.0006		Pengelolaan dan Penyajian Bahan Tanggapan Pemeriksaan	Jumlah Laporan Keuangan Akhir Tahun SKPD dan Laporan Hasil Koordinasi Penyusunan Laporan Keuangan Akhir Tahun SKPD (Laporan)	9	1	1	10.000.000,00	(Provinsi Banten, BANTEN)	(Provinsi Banten, BANTEN)	PENDAPATAN ASLI DAERAH (PAD)			Dokumen Laporan Keuangan Perangkat Daerah	1		Dinas Energi dan Sumber Daya Mineral
3.29.01.1.02.0007		Koordinasi dan Penyusunan Laporan Keuangan Bulanan/ Triwulanan/Semesteran SKPD	Jumlah Dokumen Bahan Tanggapan Pemeriksaan dan Tindak Lanjut Pemeriksaan (Dokumen)	2	1	1	10.000.000,00	(Provinsi Banten, BANTEN)	(Provinsi Banten, BANTEN)	PENDAPATAN ASLI DAERAH (PAD)			Dokumen Laporan Keuangan Perangkat Daerah	1		Dinas Energi dan Sumber Daya Mineral
3.29.01.1.02.0008		Penyusunan Pelaporan dan Analisis Prognosis Realisasi Anggaran	Jumlah Laporan Keuangan Bulanan/ Triwulanan/Semesteran SKPD Laporan Koordinasi Penyusunan Laporan Keuangan Bulanan/Triwulanan/Semesteran SKPD (Laporan)	2	18	18	20.000.000,00	(Provinsi Banten, BANTEN)	(Provinsi Banten, BANTEN)	PENDAPATAN ASLI DAERAH (PAD)			Dokumen Laporan Keuangan Perangkat Daerah	18		Dinas Energi dan Sumber Daya Mineral
3.29.01.1.03		Administrasi Barang Milik Daerah pada Perangkat Daerah	Jumlah Dokumen Pelaporan dan Analisis Prognosis Realisasi Anggaran (Dokumen)	1	1	1	5.000.000,00	(Provinsi Banten, BANTEN)	(Provinsi Banten, BANTEN)	PENDAPATAN ASLI DAERAH (PAD)		Meningkatkan Kualitas Reformasi Birokrasi dan Tata Kelola Pemerintahan	Dokumen Laporan Keuangan Perangkat Daerah	1	5.000.000,00	Dinas Energi dan Sumber Daya Mineral
3.29.01.1.03.0001		Penyusunan Perencanaan Kebutuhan Barang Milik Daerah SKPD	Persentase Ketercapaian Kegiatan Administrasi Barang Milik Daerah pada Perangkat Daerah (%)	100.000	2	2	25.000.000,00	(Provinsi Banten, BANTEN)	(Provinsi Banten, BANTEN)	PENDAPATAN ASLI DAERAH (PAD)			Dokumen Administrasi Barang Milik Daerah pada Perangkat Daerah	2	25.000.000,00	Dinas Energi dan Sumber Daya Mineral
3.29.01.1.03.0002		Pengamanan Barang Milik Daerah SKPD	Jumlah Dokumen Pengamanan Barang Milik Daerah SKPD (Dokumen)	1	1	1	30.000.000,00	(Provinsi Banten, BANTEN)	(Provinsi Banten, BANTEN)	PENDAPATAN ASLI DAERAH (PAD)			Dokumen Administrasi Barang Milik Daerah pada Perangkat Daerah	1	30.000.000,00	Dinas Energi dan Sumber Daya Mineral

NO	KODE	URUSAN/BIDANG URUSAN/PROGRAM/KEGIATAN/ SUB KEGIATAN	INDIKATOR PROGRAM/KEGIATAN/SUB KEGIATAN	Target Akhir Periode RPJMD	REALISASI CAPAIAN RKPD TAHUN 2022	PRAKIRAAN CAPAIAN TARGET RKPD TAHUN 2023	CAPAIAN KINERJA DAN KERANGKA PENDANAAN				PRAKIRAAN MAJU RENCANA TAHUN 2025			PERANGKAT DAERAH PENANGGUNG JAWAB			
							TARGET 2024	PAGU INDIKATIF (Rp)	LOKASI	SUMBER DANA	NASIONAL	DAERAH	KELOMPOK SASARAN		TARGET	PAGU INDIKATIF (Rp)	
1	3.29.01.1.03.0004	Pembinaan, Pengawasan, dan Pengendalian Barang Milik Daerah pada SKPD	Jumlah Laporan Hasil Pembinaan, Pengawasan, dan Pengendalian Barang Milik Daerah pada SKPD (Laporan)	5	1	1	8	20.000.000,00	(Provinsi Banten, BANTEN)	PENDAPATAN ASLI DAERAH (PAD)	12	13	14	15	16	17	Dinas Energi dan Sumber Daya Mineral
	3.29.01.1.03.0005	Rekonsiliasi dan Penyusunan Laporan Barang Milik Daerah pada SKPD	Jumlah Laporan Rekonsiliasi dan Penyusunan Laporan Barang Milik Daerah pada SKPD (Laporan)		0.00	1	1	1.500.000,00	(Provinsi Banten, BANTEN)	PENDAPATAN ASLI DAERAH (PAD)				1	1.500.000,00		Dinas Energi dan Sumber Daya Mineral
	3.29.01.1.05	Administrasi Kepegawaian Perangkat Daerah	Persentase Ketercapaian Kegiatan Administrasi Kepegawaian perangkat daerah (%)				100.000	105.000.000,00							80.000.000,00		Dinas Energi dan Sumber Daya Mineral
	3.29.01.1.05.0002	Pengadaan Pakaian Dinas Beserta Atribut Kelengkapannya	Jumlah Paket Pakaian Dinas Beserta Atribut Kelengkapan (Paket)		1	1	1	50.000.000,00	(Provinsi Banten, BANTEN)	PENDAPATAN ASLI DAERAH (PAD)				0.00			Dinas Energi dan Sumber Daya Mineral
	3.29.01.1.05.0003	Pendataan dan Pengolahan Administrasi Kepegawaian	Jumlah Dokumen Pendataan dan Pengolahan Administrasi Kepegawaian (Dokumen)		0.00	1	1	10.000.000,00	(Provinsi Banten, BANTEN)	PENDAPATAN ASLI DAERAH (PAD)				1	10.000.000,00		Dinas Energi dan Sumber Daya Mineral
	3.29.01.1.05.0004	Koordinasi dan Pelaksanaan Sistem Informasi Kepegawaian	Jumlah Dokumen Hasil Koordinasi dan Pelaksanaan Sistem Informasi Kepegawaian (Dokumen)		0.00	1	1	10.000.000,00	(Provinsi Banten, BANTEN)	PENDAPATAN ASLI DAERAH (PAD)				1	10.000.000,00		Dinas Energi dan Sumber Daya Mineral
	3.29.01.1.05.0005	Monitoring, Evaluasi, dan Penilaian Kinerja Pegawai	Jumlah Dokumen Monitoring, Evaluasi, dan Penilaian Kinerja Pegawai (Dokumen)		15	2	2	25.000.000,00	(Provinsi Banten, BANTEN)	PENDAPATAN ASLI DAERAH (PAD)				2			Dinas Energi dan Sumber Daya Mineral
	3.29.01.1.05.0009	Pendidikan dan Pelatihan Pegawai Berdasarkan Tugas dan Fungsi	Jumlah Pegawai Berdasarkan Tugas dan Fungsi yang Mengikuti Pendidikan dan Pelatihan (Orang)		1.00	10.00	10.00		(Provinsi Banten dan Ibukota Provinsi diluar Provinsi Banten, BANTEN)	PENDAPATAN ASLI DAERAH (PAD)				20.00	50.000.000,00		Dinas Energi dan Sumber Daya Mineral

NO	KODE	URUSAN/BIDANG URUSAN/PROGRAM/KEGIATAN/ SUB KEGIATAN	URUSAN/BIDANG URUSAN/PROGRAM/KEGIATAN/ SUB KEGIATAN	INDIKATOR PROGRAM/KEGIATAN/SUB KEGIATAN	Target Akhir Periode RPJMD	REALISASI CAPAIAN RKPD TAHUN 2022	PRAKIRAAN CAPAIAN TARGET RKPD TAHUN 2023	CAPAIAN KINERJA DAN KERANGKA PENDANAAN						KELOMPOK SASARAN	PRAKIRAAN MAJU RENCANA TAHUN 2025		PERANGKAT DAERAH PENANGGUNG JAWAB
								TARGET 2024	PAGU INDIKATIF (Rp)	LOKASI	SUMBER DANA	NASIONAL	DAERAH		TARGET	PAGU INDIKATIF (Rp)	
1	3.29.01.1.06	Administrasi Umum Perangkat Daerah	3	4	5	6	7	8	9	10	11	12	13	14	15	16	17
	3.29.01.1.06.0001	Penyediaan Komponen Instalasi Listrik/Penerangan Bangunan Kantor		Persentase Ketercapaian Kegiatan Administrasi Umum perangkat daerah (%)		0.00	1	100.000	15.000.000,00	(Provinsi Banten, BANTEN)	PENDAPATAN ASLI DAERAH (PAD)		Meningkatkan Kualitas Reformasi Birokrasi dan Tata Kelola Pemerintahan	1	539.000.000,00	Dinas Energi dan Sumber Daya Mineral	
	3.29.01.1.06.0002	Penyediaan Peralatan dan Perlengkapan Kantor		Jumlah Paket Komponen Instalasi Listrik/Penerangan Bangunan Kantor yang Disediakan (Paket)		9	1	155.000.000,00	30.000.000,00	(Provinsi Banten, BANTEN)	PENDAPATAN ASLI DAERAH (PAD)			1	30.000.000,00	Dinas Energi dan Sumber Daya Mineral	
	3.29.01.1.06.0003	Penyediaan Peralatan Rumah Tangga		Jumlah Paket Peralatan dan Perlengkapan Kantor yang Disediakan (Paket)		0.00	1	24.000.000,00	10.000.000,00	(Provinsi Banten, BANTEN)	PENDAPATAN ASLI DAERAH (PAD)			1	24.000.000,00	Dinas Energi dan Sumber Daya Mineral	
	3.29.01.1.06.0005	Penyediaan Barang Cetak dan Penggandaan		Jumlah Paket Barang Cetak dan Penggandaan yang Disediakan (Paket)		0.00	1	10.000.000,00	250.000.000,00	(Provinsi Banten, BANTEN)	PENDAPATAN ASLI DAERAH (PAD)			1	10.000.000,00	Dinas Energi dan Sumber Daya Mineral	
	3.29.01.1.06.0008	Fasilitas Kunjungan Tamu		Jumlah Laporan Fasilitas Kunjungan Tamu (Laporan)		9	1	25.000.000,00	30.000.000,00	(Provinsi Banten, BANTEN)	PENDAPATAN ASLI DAERAH (PAD)			1	30.000.000,00	Dinas Energi dan Sumber Daya Mineral	
	3.29.01.1.06.0009	Penyelenggaraan Rapat Koordinasi dan Konsultasi SKPD		Jumlah Laporan Penyelenggaraan Rapat Koordinasi dan Konsultasi SKPD (Laporan)		0.00	1	25.000.000,00	250.000.000,00	(Provinsi Banten dan Ibu kota diluar Provinsi Banten, BANTEN)	PENDAPATAN ASLI DAERAH (PAD)			1	250.000.000,00	Dinas Energi dan Sumber Daya Mineral	
	3.29.01.1.06.0010	Penatausahaan Asip Dinamis pada SKPD		Jumlah Dokumen Penatausahaan Asip Dinamis pada SKPD (Dokumen)		9	1	30.000.000,00	30.000.000,00	(Provinsi Banten, BANTEN)	PENDAPATAN ASLI DAERAH (PAD)			1	30.000.000,00	Dinas Energi dan Sumber Daya Mineral	
	3.29.01.1.06.0011	Dukungan Pelaksanaan Sistem Pemerintahan Berbasis Elektronik pada SKPD		Jumlah Dokumen Dukungan Pelaksanaan Sistem Pemerintahan Berbasis Elektronik pada SKPD (Dokumen)		9	1			(Provinsi Banten, BANTEN)	PENDAPATAN ASLI DAERAH (PAD)			1		Dinas Energi dan Sumber Daya Mineral	

NO	KODE	URUSAN/BIDANG URUSAN/PROGRAM/KEGIATAN/ SUB KEGIATAN	INDIKATOR PROGRAM/KEGIATAN/SUB KEGIATAN	Target Akhir Periode RPJMD	REALISASI CAPAIAN RKPD TAHUN 2022	PRAKIRAAN CAPAIAN TARGET RKPD TAHUN 2023	CAPAIAN KINERJA DAN KERANGKA PENDANAAN						KELOMPOK SASARAN	PRAKIRAAN MAJU RENCANA TAHUN 2025		PERANGKAT DAERAH PENANGGUNG JAWAB
							TARGET 2024	PAGU INDIKATIF (Rp)	LOKASI	SUMBER DANA	NASIONAL	DAERAH		TARGET	PAGU INDIKATIF (Rp)	
1	3.29.01.1.07	Pengadaan Barang Milik Daerah Penunjang Urusan Pemerintahan Daerah	4	5	6	7	8	9	10	11	12	13	14	15	16	17
		Persentase Ketercapaian Kegiatan Pengadaan Barang Milik Daerah Penunjang Urusan Pemerintahan Daerah (%)		100.000				350.000.000,00				Meningkatkan Kualitas Reformasi Birokrasi dan Tata Kelola Pemerintahan			200.000.000,00	Dinas Energi dan Sumber Daya Mineral
	3.29.01.1.07.0005	Pengadaan Mebel	Jumlah Paket Mebel yang Disediakan (Paket)		0.00	1	1	50.000.000,00	(Provinsi Banten, BANTEN)	PENDAPATAN ASLI DAERAH (PAD)			Sarana dan Prasarana BMD pada Perangkat Daerah	1		Dinas Energi dan Sumber Daya Mineral
	3.29.01.1.07.0006	Pengadaan Peralatan dan Mesin Lainnya	Jumlah Unit Peralatan dan Mesin Lainnya yang Disediakan (Unit)		30	10	10	200.000.000,00	(Provinsi Banten, BANTEN)	PENDAPATAN ASLI DAERAH (PAD)			Sarana dan Prasarana BMD pada Perangkat Daerah	10		Dinas Energi dan Sumber Daya Mineral
	3.29.01.1.07.0010	Pengadaan Sarana dan Prasarana Gedung Kantor atau Bangunan Lainnya	Jumlah Unit Sarana dan Prasarana Gedung Kantor atau Bangunan Lainnya yang Disediakan (Unit)		2	0.00	1	100.000.000,00	(Provinsi Banten, BANTEN)	PENDAPATAN ASLI DAERAH (PAD)			Sarana dan Prasarana BMD pada Perangkat Daerah	0.00		Dinas Energi dan Sumber Daya Mineral
	3.29.01.1.08	Penyediaan Jasa Penunjang Urusan Pemerintahan Daerah					100.000	1.905.000.000,00				Meningkatkan Kualitas Reformasi Birokrasi dan Tata Kelola Pemerintahan			1.905.000.000,00	Dinas Energi dan Sumber Daya Mineral
	3.29.01.1.08.0001	Penyediaan Jasa Surat Menyurat	Persentase Ketercapaian Kegiatan Penyediaan Jasa Penunjang Urusan Pemerintahan Daerah (%)		0.00	12	12	5.000.000,00	(Provinsi Banten, BANTEN)	PENDAPATAN ASLI DAERAH (PAD)			Aparatur ASN dan Non ASN Perangkat Daerah	12	5.000.000,00	Dinas Energi dan Sumber Daya Mineral
	3.29.01.1.08.0002	Penyediaan Jasa Komunikasi, Sumber Daya Air dan Listrik	Jumlah Laporan Penyediaan Jasa Surat Menyurat (Laporan)		12.00	12.00	12.00	300.000.000,00	(Provinsi Banten, BANTEN)	PENDAPATAN ASLI DAERAH (PAD)			Aparatur ASN dan Non ASN Perangkat Daerah	12.00	300.000.000,00	Dinas Energi dan Sumber Daya Mineral
	3.29.01.1.08.0004	Penyediaan Jasa Pelayanan Umum Kantor	Jumlah Laporan Penyediaan Jasa Pelayanan Umum Kantor yang Disediakan (Laporan)		12	12	12	1.600.000.000,00	(Provinsi Banten, BANTEN)	PENDAPATAN ASLI DAERAH (PAD)			Aparatur ASN dan Non ASN Perangkat Daerah	12	1.600.000.000,00	Dinas Energi dan Sumber Daya Mineral

NO	KODE	URUSAN/BIDANG URUSAN/PROGRAM/KEGIATAN/ SUB KEGIATAN	INDIKATOR PROGRAM/KEGIATAN/SUB KEGIATAN	Target Akhir Periode RPJMD	REALISASI CAPAIAN RKPD TAHUN 2022	PRAKIRAAN CAPAIAN TARGET RKPD TAHUN 2023	CAPAIAN KINERJA DAN KERANGKA PENDANAAN						KELOMPOK SASARAN	PRAKIRAAN MAJU RENCANA TAHUN 2025		PERANGKAT DAERAH PENANGGUNG JAWAB
							TARGET 2024	PAGU INDIKATIF (Rp)	LOKASI	SUMBER DANA	NASIONAL	DAERAH		TARGET	PAGU INDIKATIF (Rp)	
1	2	3	4	5	6	7	8	9	10	11	12	13	14	15	16	17
3.29.01.1.09	1.09	Pemeliharaan Barang Milik Daerah Penunjang Urusan Pemerintahan Daerah	Persentase Ketercapaian Kegiatan Pemeliharaan Barang Milik Daerah Penunjang Urusan Pemerintahan (%)	100.000			100.000	621.092.000.000				Meningkatkan Kualitas Reformasi Biokrasi dan Tata Kelola Pemerintahan			561.172.000.000	Dinas Energi dan Sumber Daya Mineral
3.29.01.1.09.0001		Penyediaan Jasa Pemeliharaan, Biaya Pemeliharaan dan Pajak Kendaraan Perorangan Dinas atau Kendaraan Dinas Jabatan	Jumlah Kendaraan Perorangan Dinas atau Kendaraan Dinas Jabatan yang Dipelihara dan Dibayarkan Pajaknya (Unit)	6	6	6	6	100.000.000.000	(Provinsi Banten, BANTEN)	PENDAPATAN ASLI DAERAH (PAD)					100.000.000.000	Dinas Energi dan Sumber Daya Mineral
3.29.01.1.09.0002		Penyediaan Jasa Pemeliharaan, Biaya Pemeliharaan, Pajak dan Perizinan Kendaraan Dinas Operasional atau Lapangan	Jumlah Kendaraan Dinas Operasional atau Lapangan yang Dipelihara dan Dibayarkan Pajak dan Periznannya (Unit)	29	29	29	29	250.000.000.000	(Provinsi Banten, BANTEN)	PENDAPATAN ASLI DAERAH (PAD)				29	250.000.000.000	Dinas Energi dan Sumber Daya Mineral
3.29.01.1.09.0006		Pemeliharaan Peralatan dan Mesin Lainnya	Jumlah Peralatan dan Mesin Lainnya yang Dipelihara (Unit)	122	122	122	122	75.000.000.000	(Provinsi Banten, BANTEN)	PENDAPATAN ASLI DAERAH (PAD)				122	75.000.000.000	Dinas Energi dan Sumber Daya Mineral
3.29.01.1.09.0009		Pemeliharaan/Rehabilitasi Gedung Kantor dan Bangunan Lainnya	Jumlah Gedung Kantor dan Bangunan Lainnya yang Dipelihara/Direhabilitasi (Unit)	1	1	1	1	40.000.000.000	(Provinsi Banten, BANTEN)	PENDAPATAN ASLI DAERAH (PAD)				1	40.000.000.000	Dinas Energi dan Sumber Daya Mineral
3.29.01.1.09.0010		Pemeliharaan/Rehabilitasi Sarana dan Prasarana Gedung Kantor atau Bangunan Lainnya	Jumlah Sarana dan Prasarana Gedung Kantor atau Bangunan Lainnya yang Dipelihara/Direhabilitasi (Unit)	4	1	0.00	4	156.092.000.000	(Provinsi Banten, BANTEN)	PENDAPATAN ASLI DAERAH (PAD)				2	96.172.000.000	Dinas Energi dan Sumber Daya Mineral
2.	3.29.02	PROGRAM PENGELOLAAN ASPEK KEGEOLOGIAN	Persentase Ketersediaan Pelayanan Informasi dan Pengendalian Aspek Geologi Dan Air Tanah (%)	70.890			70.890	2.106.837.748,00				Meningkatkan Kualitas Lingkungan Hidup, Ketahanan Bencana, dan Perubahan Iklim			1.874.291.013,00	Dinas Energi dan Sumber Daya Mineral

NO	KODE	URUSAN/BIDANG URUSAN/PROGRAM/KEGIATAN/ SUB KEGIATAN	INDIKATOR PROGRAM/KEGIATAN/SUB KEGIATAN	Target Akhir Periode RPJMD	REALISASI CAPAIAN RKPD TAHUN 2022	PRAKIRAAN CAPAIAN TARGET RKPD TAHUN 2023	CAPAIAN KINERJA DAN KERANGKA PENDANAAN						KELOMPOK SASARAN	PRAKIRAAN MAJU RENCANA TAHUN 2025		PERANGKAT DAERAH PENANGGUNG JAWAB
							TARGET 2024	PAGU INDIKATIF (Rp)	LOKASI	SUMBER DANA	NASIONAL	DAERAH		TARGET	PAGU INDIKATIF (Rp)	
1	2	3	4	5	6	7	8	9	10	11	12	13	14	15	16	17
3.29.02.1.01		Penetapan Zona Konservasi Air Tanah pada Cekungan Air Tanah dalam Daerah Provinsi	Persentase Ketercapaian Kegiatan Penetapan Zona Konservasi Air Tanah pada Cekungan Air Tanah dalam Daerah Provinsi (%)				100.000	1.206.837.748,00				Meningkatkan Kualitas Lingkungan Hidup, Ketahanan Bencana, dan Perubahan Iklim			974.291.013,00	Dinas Energi dan Sumber Daya Mineral
3.29.02.1.01.0001		Pengumpulan dan Pengolahan Data Zona Konservasi Air Tanah pada Cekungan Air Tanah	Jumlah Dokumen Terkait Data Zona Konservasi Air Tanah pada Cekungan Air Tanah dalam Daerah Provinsi (Dokumen)		0.00	6	6	1.206.837.748,00	(Provinsi Banten, BANTEN)	PENDAPATAN ASLI DAERAH (PAD)	Membangun Lingkungan Hidup, Meningkatkan Ketahanan Bencana, dan Perubahan Iklim		Kawasan di Cekungan Air Tanah Kewenangan Provinsi	6	974.291.013,00	Dinas Energi dan Sumber Daya Mineral
3.29.02.1.03		Penetapan Nilai Perolehan Air Tanah dalam Daerah Provinsi	Persentase Ketercapaian Kegiatan Penetapan Nilai Perolehan Air Tanah dalam Daerah Provinsi (%)				100.000	900.000.000,00				Meningkatkan Kualitas Lingkungan Hidup, Ketahanan Bencana, dan Perubahan Iklim			900.000.000,00	Dinas Energi dan Sumber Daya Mineral
3.29.02.1.03.0001		Pengumpulan dan Pengolahan Data dan Informasi Nilai Perolehan Air Tanah	Jumlah Dokumen Data dan Informasi Nilai Perolehan Air Tanah dalam Daerah Provinsi yang Terkumpul (Dokumen)		0.00	21.00	21.00	500.000.000,00	(Provinsi Banten, BANTEN)	PENDAPATAN ASLI DAERAH (PAD)	Membangun Lingkungan Hidup, Meningkatkan Ketahanan Bencana, dan Perubahan Iklim		Pengguna air tanah di kawasan Cekungan Air Tanah Kewenangan Provinsi	21.00	500.000.000,00	Dinas Energi dan Sumber Daya Mineral
3.29.02.1.03.0002		Penghitungan, Perumusan dan Penetapan Nilai Perolehan Air Tanah	Jumlah Laporan Hasil Penghitungan, Perumusan dan Penetapan Nilai Perolehan Air Tanah dalam Daerah Provinsi (Laporan)		0.00	1	1	200.000.000,00	(Provinsi Banten, BANTEN)	PENDAPATAN ASLI DAERAH (PAD)	Membangun Lingkungan Hidup, Meningkatkan Ketahanan Bencana, dan Perubahan Iklim		Pengguna air tanah di kawasan Cekungan Air Tanah Kewenangan Provinsi	1	200.000.000,00	Dinas Energi dan Sumber Daya Mineral
3.29.02.1.03.0003		Pengendalian dan Pengawasan Pemanfaatan Air Tanah						200.000.000,00			Membangun Lingkungan Hidup, Meningkatkan Ketahanan Bencana, dan Perubahan Iklim				200.000.000,00	Dinas Energi dan Sumber Daya Mineral

NO	KODE	URUSAN/BIDANG URUSAN/PROGRAM/KEGIATAN/ SUB KEGIATAN	INDIKATOR PROGRAM/KEGIATAN/SUB KEGIATAN	Target Akhir Periode RPJMD	REALISASI CAPAIAN RKPD TAHUN 2022	PRAKIRAAN CAPAIAN TARGET RKPD TAHUN 2023	CAPAIAN KINERJA DAN KERANGKA PENDANAAN				PRAKIRAAN MAJU RENCANA TAHUN 2025			PERANGKAT DAERAH PENANGGUNG JAWAB		
							TARGET 2024	PAGU INDIKATIF (Rp)	LOKASI	SUMBER DANA	NASIONAL	DAERAH	KELOMPOK SASARAN		TARGET	PAGU INDIKATIF (Rp)
1	2	3	4	5	6	7	8	9	10	11	12	13	14	15	16	17
			Jumlah Laporan Hasil Pengendalian dan Pengawasan Implementasi Nilai Perolehan Air Tanah dalam Daerah Provinsi (Laporan)		0.00	4	4		(Provinsi Banten, BANTEN)	PENDAPATAN ASLI DAERAH (PAD)			Pengguna air tanah di kawasan Cekungan Air Tanah Kewenangan Provinsi	4		
3.	3.29.03	PROGRAM PENGELOLAAN MINERAL DAN BATUBARA	Persentase Ketersediaan Pelayanan Informasi dan Pengendalian Mineral dan Batubara (%)				63.190	585.764.913,00							605.006.676,00	Dinas Energi dan Sumber Daya Mineral
	3.29.03.1.01	Penetapan Wilayah Izin Usaha Pertambangan Mineral Bukan Logam dan Batuan dalam 1 (satu) Daerah Provinsi dan Wilayah Laut sampai dengan 12 Mil	Persentase Ketercapaian Kegiatan Penetapan Wilayah Izin Usaha Pertambangan Mineral Bukan Logam dan Batuan dalam 1 (satu) Daerah Provinsi dan Wilayah Laut sampai dengan 12 Mil (%)				100.000	180.000.000,00					Meningkatkan Kualitas Lingkungan Hidup, Ketahanan Bencana, dan Perubahan Iklim		180.000.000,00	Dinas Energi dan Sumber Daya Mineral
	3.29.03.1.01.0001	Pengumpulan dan Pengolahan Data dan Informasi Wilayah Izin Usaha Pertambangan Mineral Bukan Logam dan Batuan dalam 1 (satu) Daerah Provinsi dan Wilayah Laut sampai dengan 12 Mil	Jumlah Dokumen Wilayah Izin Usaha Pertambangan Mineral Bukan Logam, Mineral Bukan Logam, Jenis Tertentu dan Batuan dalam 1 (Satu) Daerah Provinsi atau Wilayah Laut sampai dengan 12 Mil yang Terkumpul dan Terolah (Dokumen)			1	1	100.000.000,00	(Provinsi Banten, BANTEN)	PENDAPATAN ASLI DAERAH (PAD)			Pelaku usaha pertambangan mineral dan batubara	1		Dinas Energi dan Sumber Daya Mineral
	3.29.03.1.01.0002	Penentuan dan Penetapan Wilayah Izin Usaha Pertambangan Mineral Bukan Logam dan Batuan dalam 1 (satu) Daerah Provinsi dan Wilayah Laut sampai dengan 12 Mil	Jumlah Dokumen Wilayah Izin Usaha Pertambangan Mineral Bukan Logam, Mineral Bukan Logam, Jenis Tertentu dan Batuan dalam 1 (Satu) Daerah Provinsi atau Wilayah Laut sampai dengan 12 Mil yang Ditetapkan (Dokumen)			6	6	50.000.000,00	(Provinsi Banten, BANTEN)	PENDAPATAN ASLI DAERAH (PAD)			Pelaku usaha pertambangan mineral dan batubara	6	50.000.000,00	Dinas Energi dan Sumber Daya Mineral
	3.29.03.1.01.0003	Pengendalian dan Pengawasan Pemanfaatan Wilayah Izin Usaha Pertambangan Mineral Bukan Logam dan Batuan dalam 1 (satu) Daerah Provinsi dan Wilayah Laut sampai dengan 12 Mil	Pengendalian dan Pengawasan Pemanfaatan Wilayah Izin Usaha Pertambangan Mineral Bukan Logam dan Batuan dalam 1 (satu) Daerah Provinsi dan Wilayah Laut sampai dengan 12 Mil					30.000.000,00					Membangun Lingkungan Hidup, Meningkatkan Ketahanan Bencana, dan Perubahan Iklim		30.000.000,00	Dinas Energi dan Sumber Daya Mineral

NO	KODE	URUSAN/BIDANG URUSAN/PROGRAM/KEGIATAN/ SUB KEGIATAN	INDIKATOR PROGRAM/KEGIATAN/SUB KEGIATAN	Target Akhir Periode RPJMD	REALISASI CAPAIAN RKPD TAHUN 2022	PRAKIRAAN CAPAIAN TARGET RKPD TAHUN 2023	CAPAIAN KINERJA DAN KERANGKA PENDANAAN						PRAKIRAAN MAJU RENCANA TAHUN 2025		PERANGKAT DAERAH PENANGGUNG JAWAB	
							TARGET 2024	PAGU INDIKATIF (Rp)	LOKASI	SUMBER DANA	NASIONAL	DAERAH	KELOMPOK SASARAN	TARGET		PAGU INDIKATIF (Rp)
1	2	3	4	5	6	7	8	9	10	11	12	13	14	15	16	17
			Jumlah Laporan Hasil Pengendalian Pemanfaatan Wilayah Izin Usaha Pertambangan Mineral Bukan Logam, Mineral Bukan Logam, Jenis Tertentu dan Batuan dalam 1 (satu) Daerah Provinsi atau Wilayah Laut sampai dengan 12 Mil (Laporan)		1	1	1		(Provinsi Banten, BANTEN)	PENDAPATAN ASLI DAERAH (PAD)			Peleku usaha perambangan mineral dan batubara	1		
3.29.03.1.03		Penausahaan Izin Usaha Pertambangan Mineral Bukan Logam dan Batuan dalam rangka Penanaman Modal Dalam Negeri pada Wilayah Izin Usaha Pertambangan Daerah yang Berada dalam 1 (satu) Daerah Provinsi termasuk Wilayah Laut sampai dengan 12 Mil Laut	Persentase Ketercapaian Kegiatan Penausahaan Izin Usaha Pertambangan Mineral Bukan Logam dan Batuan dalam rangka Penanaman Modal Dalam Negeri pada Wilayah Izin Usaha Pertambangan Daerah yang Berada dalam 1 (satu) Daerah Provinsi termasuk Wilayah Laut sampai dengan 12 Mil Laut (%)				100.000	173.257.734,00				Meningkatkan Kualitas Lingkungan Hidup, Ketahanan Bencana, dan Perubahan Iklim			177.607.268,00	Dinas Energi dan Sumber Daya Mineral
3.29.03.1.03.0002		Koordinasi dan Sinkronisasi dalam rangka Penyusunan Usulan Wilayah Usaha Pertambangan dalam Penetapan Wilayah Pertambangan oleh Pemerintah Pusat	Jumlah Laporan Hasil Koordinasi dan Sinkronisasi dalam Rangka Penyusunan Usulan Wilayah Usaha Pertambangan dalam Penetapan Wilayah Pertambangan oleh Pemerintah Pusat (Laporan)		0	7	7	70.000.000,00	(Provinsi Banten, BANTEN)	PENDAPATAN ASLI DAERAH (PAD)	Membangun Lingkungan Hidup, Meningkatkan Ketahanan Bencana, dan Perubahan Iklim		Peleku usaha perambangan mineral dan batubara	7	70.000.000,00	Dinas Energi dan Sumber Daya Mineral
3.29.03.1.03.0003		Penyusunan Rekomendasi Perizinan dan Informasi Izin Usaha Pertambangan Mineral Bukan Logam dan Batuan dalam rangka Penanaman Modal Dalam Negeri pada Wilayah Izin Usaha Pertambangan Daerah yang Berada dalam 1 (satu) Daerah Provinsi termasuk Wilayah Laut sampai dengan 12 Mil Laut	Jumlah Dokumen Rekomendasi Perizinan dan Informasi Izin Usaha Pertambangan Mineral Bukan Logam dalam Rangka Penanaman Modal Dalam Negeri pada Wilayah Izin Usaha Pertambangan Daerah yang Berada dalam 1 (satu) Daerah Provinsi Termasuk Wilayah Laut sampai dengan 12 Mil Laut (Dokumen)		0,00	5,00	6,00	3.250.000,00	(Provinsi Banten, BANTEN)	PENDAPATAN ASLI DAERAH (PAD)	Membangun Lingkungan Hidup, Meningkatkan Ketahanan Bencana, dan Perubahan Iklim		Peleku usaha perambangan mineral dan batubara	6,00	3.000.000,00	Dinas Energi dan Sumber Daya Mineral

NO	KODE	URUSAN/BIDANG URUSAN/PROGRAM/KEGIATAN/ SUB KEGIATAN	INDIKATOR PROGRAM/KEGIATAN/SUB KEGIATAN	Target Akhir Periode RPJMD	REALISASI CAPAIAN RKPD TAHUN 2022	PRAKIRAAN CAPAIAN TARGET RKPD TAHUN 2023	CAPAIAN KINERJA DAN KERANGKA PENDANAAN						KELOMPOK SASARAN	PRAKIRAAN MAJU RENCANA TAHUN 2025		PERANGKAT DAERAH PENANGGUNG JAWAB	
							TARGET 2024	PAGU INDIKATIF (Rp)	LOKASI	SUMBER DANA	NASIONAL	PRIORITAS DAERAH		TARGET	PAGU INDIKATIF (Rp)		
1	3.29.03.1.03.0004	Pengendalian dan Pengawasan Pelaksanaan Perizinan Usaha Pertambangan Mineral Bukan Logam dan Batuan dalam rangka Penanaman Modal Dalam Negeri pada Wilayah Izin Usaha Pertambangan Daerah yang Berada dalam I (satu) Daerah Provinsi termasuk Wilayah Laut sampai dengan 12 Mil Laut	Jumlah Laporan Hasil Pembinaan Pelaksanaan Perizinan Usaha Pertambangan Mineral Bukan Logam dan Batuan dalam Rangka Penanaman Modal Dalam Negeri pada Wilayah Izin Usaha Pertambangan Daerah yang Berada dalam I (satu) Daerah Provinsi termasuk Wilayah Laut sampai dengan (Laporan)	5	0.00	1	8	100.007.734.00	(Provinsi) Banten, (BANTEN)	11	12	13	14	15	16	17	Dinas Energi dan Sumber Daya Mineral
	3.29.03.1.04	Penatausahaan Izin Pertambangan Rakyat untuk Komoditas Mineral Logam, Batubara, Mineral Bukan Logam, dan Batuan dalam Wilayah Pertambangan Rakyat	Persentase Ketercapaian Kegiatan Penatausahaan Izin Pertambangan Rakyat untuk Komoditas Mineral Logam, Batubara, Mineral Bukan Logam, dan Batuan dalam Wilayah Pertambangan Rakyat (%)				100.000	232.507.179.00							247.399.408.00		Dinas Energi dan Sumber Daya Mineral
	3.29.03.1.04.0002	Koordinasi dan Sinkronisasi dalam Rangka Penyusunan Usulan WPR dalam penetapan Wilayah Pertambangan oleh Pemerintah Pusat	Jumlah Laporan Hasil Koordinasi dan Sinkronisasi dalam Rangka Penyusunan Usulan WPR dalam Penetapan Wilayah Pertambangan oleh Pemerintah Pusat (Laporan)		0.00	2	2	157.507.179.00	(Provinsi) Banten, (BANTEN)					2	172.399.408.00		Dinas Energi dan Sumber Daya Mineral
	3.29.03.1.04.0003	Penyusunan dan Perumusan Rekomendasi Perizinan dan Informasi Izin Pertambangan Rakyat untuk Komoditas Mineral Logam, Batubara, Mineral Bukan Logam, dan Batuan dalam Wilayah Pertambangan Rakyat	Jumlah Dokumen Rekomendasi Perizinan dan Informasi Izin Pertambangan Rakyat untuk Komoditas Mineral Logam, Mineral Bukan Logam, dan Batuan dalam Wilayah Pertambangan Rakyat (Dokumen)		0.00	2	2	5.000.000.00	(Provinsi) Banten, (BANTEN)					2	5.000.000.00		Dinas Energi dan Sumber Daya Mineral
	3.29.03.1.04.0005	Pelaksanaan Reklamasi dan Pascatambang bersama Pemegang Izin Pertambangan Rakyat (IPR)						70.000.000.00							70.000.000.00		Dinas Energi dan Sumber Daya Mineral

NO	KODE	URUSAN/BIDANG URUSAN/PROGRAM/KEGIATAN/ SUB KEGIATAN	INDIKATOR PROGRAM/KEGIATAN/SUB KEGIATAN	Target Akhir Periode RPJMD	REALISASI CAPAIAN RKPD TAHUN 2022	PRAKIRAAN CAPAIAN TARGET RKPD TAHUN 2023	CAPAIAN KINERJA DAN KERANGKA PENDANAAN						KELOMPOK SASARAN	PRAKIRAAN MAJU RENCANA TAHUN 2025		PERANGKAT DAERAH PENANGGUNG JAWAB
							TARGET 2024	PAGU INDIKATIF (Rp)	LOKASI	SUMBER DANA	NASIONAL	PRIORITAS DAERAH		TARGET	PAGU INDIKATIF (Rp)	
1	2	3	4	5	6	7	8	9	10	11	12	13	14	15	16	17
			Jumlah Laporan Hasil Reklamasi dan Pascatambang Bersama Penegang Izin Pertambangan Rakyat (IPR) (Laporan)	4	4	4	4	PENDAPATAN ASLI DAERAH (PAD)	(Provinsi Banten, BANTEN)				Pelaku usaha pertambangan mineral dan batubara	4		
4.	3.29.05	PROGRAM PENGELOLAAN ENERGI TERBARUKAN	Cakupan ketersediaan informasi potensi dan pelayanan pemanfaatan langsung energi baru terbarukan (%)				42.860	166.329.296,00				Meningkatkan Pemerataan Pembangunan dan Kualitas Pertumbuhan Ekonomi		170.390.092,00		Dinas Energi dan Sumber Daya Mineral
	3.29.05.1.05	Pengelolaan penyediaan Biomassa dan/atau Biogas dalam wilayah provinsi						20.000.000,00	(Provinsi Banten, BANTEN)			Meningkatkan Pemerataan Pembangunan dan Kualitas Pertumbuhan Ekonomi		20.000.000,00		Dinas Energi dan Sumber Daya Mineral
	3.29.05.1.05.0001	Penyusunan dan pemuktahiran data potensi biomassa	Persentase Ketercapaian Kegiatan Pengelolaan penyediaan Biomassa dan/atau Biogas dalam wilayah provinsi (Dokumen)				1	20.000.000,00	(Provinsi Banten, BANTEN)			Memperkuat Ketahanan Ekonomi untuk Pertumbuhan yang Berkualitas dan Berkeadilan		20.000.000,00		Dinas Energi dan Sumber Daya Mineral
	3.29.05.1.07	Pengelolaan aneka energi baru terbarukan berupa sinar matahari, angin, aliran dan terjunan air, gerakan dan perbedaan suhu lapisan laut dalam wilayah provinsi	Jumlah dokumen data potensi biomassa (Dokumen)			0.00	1	146.329.296,00	(Provinsi Banten, BANTEN)			Meningkatkan Pemerataan Pembangunan dan Kualitas Pertumbuhan Ekonomi		150.390.092,00		Dinas Energi dan Sumber Daya Mineral
	3.29.05.1.07.0002	Pembinaan dan pengawasan aneka EBT (kapasitas terpasang, investasi) di daerah	Persentase Ketercapaian Kegiatan Pengelolaan aneka energi baru terbarukan berupa sinar matahari, angin, aliran dan terjunan air, gerakan dan perbedaan suhu lapisan laut dalam wilayah provinsi (Unit)				1	10.000.000,00	(Provinsi Banten, BANTEN)			Memperkuat Ketahanan Ekonomi untuk Pertumbuhan yang Berkualitas dan Berkeadilan		10.000.000,00		Dinas Energi dan Sumber Daya Mineral
			Jumlah laporan pelaksanaan pembinaan dan pengawasan aneka EBT (kapasitas terpasang, investasi) di daerah (Laporan)		0.00	0.00	1		(Provinsi Banten, BANTEN)	PENDAPATAN ASLI DAERAH (PAD)		Pemanfaatan Potensi Biomassa dan/atau Biogas Dalam Wilayah Provinsi	1			Dinas Energi dan Sumber Daya Mineral

NO	KODE	URUSAN/BIDANG URUSAN/PROGRAM/KEGIATAN/ SUB KEGIATAN	INDIKATOR PROGRAM/KEGIATAN/SUB KEGIATAN	Target Akhir Periode RPJMD	REALISASI CAPAIAN RKPD TAHUN 2022	PRAKIRAAN CAPAIAN TARGET RKPD TAHUN 2023	CAPAIAN KINERJA DAN KERANGKA PENDANAAN						KELOMPOK SASARAN	PRAKIRAAN MAJU RENCANA TAHUN 2025		PERANGKAT DAERAH PENANGGUNG JAWAB			
							TARGET 2024	PAGU INDIKATIF (Rp)	LOKASI	SUMBER DANA	NASIONAL	PRIORITAS DAERAH		TARGET	PAGU INDIKATIF (Rp)				
1	3.29.05.1.07.0007	Pelaksanaan kegiatan pemanfaatan aneka EBT	Jumlah hasil kegiatan pemanfaatan aneka EBT (tunj)	5	0.00	0.00	8	100.000.000,00	10	11	12	13	14	15	16	17	Dinas Energi dan Sumber Daya Mineral		
	3.29.05.1.07.0010	Penyusunan dan pemutakhiran data potensi aneka EBT di daerah	Jumlah dokumen data potensi aneka EBT di daerah (Dokumen)		0.00	0.00	1	36.329.296,00	(Provinsi) Banten, BANTEN	PENDAPATAN ASLI DAERAH (PAD)	Memperkuat Ketahanan Ekonomi untuk Pertumbuhan yang Berkualitas dan Berkeadilan		1		100.000.000,00		Pemanfaatan Potensi Pembangkit Aneka EBT	Dinas Energi dan Sumber Daya Mineral	
5.	3.29.06	PROGRAM PENGELOLAAN KETENAGALISTRIKAN						15.548.369.386,00	(Provinsi) Banten, BANTEN	PENDAPATAN ASLI DAERAH (PAD)			1		6.943.964.219,00		Pemanfaatan Potensi Pembangkit Aneka EBT	Dinas Energi dan Sumber Daya Mineral	
			Cakupan Pelayanan Listrik untuk Wilayah Belum Berkembang, Daerah Terpencil dan Perdesaan (RTS) (Rumah Tangga Sasaran.Â (RTS)) Pelaku Usaha Ketenagalistrikan yang Memenuhi Standar (%)				17000.000												
			Persentase Ketercapaian Kegiatan Penatausahaan Izin Usaha Penyediaan Tenaga Listrik Non Badan Usaha Milik Negara dan Penjualan Tenaga Listrik serta Penyewaan Jaringan kepada Penyedia Tenaga Listrik dalam Daerah Provinsi (%)				83.420												
	3.29.06.1.01	Penatausahaan Izin Usaha Penyediaan Tenaga Listrik Non Badan Usaha Milik Negara dan Penjualan Tenaga Listrik serta Penyewaan Jaringan kepada Penyedia Tenaga Listrik dalam Daerah Provinsi						825.000.000,00								825.000.000,00		Meningkatkan Pemerataan Pembangunan dan Kualitas Pertumbuhan Ekonomi	Dinas Energi dan Sumber Daya Mineral
	3.29.06.1.01.0001	Penetapan Prosedur dan Persyaratan Izin Usaha Penyediaan Tenaga Listrik Non Badan Usaha Milik Negara dan Penjualan Tenaga Listrik serta Penyewaan Jaringan kepada Penyedia Tenaga Listrik dalam Daerah Provinsi	Jumlah Pelaksanaan Prosedur dan Persyaratan Izin Usaha Penyediaan Tenaga Listrik Non Badan Usaha Milik Negara dan Penjualan Tenaga Listrik serta Penyewaan Jaringan kepada Penyedia Tenaga Listrik dalam Daerah Provinsi yang Ditetapkan. (Dokumen)				6	125.000.000,00	(Provinsi) Banten, BANTEN	PENDAPATAN ASLI DAERAH (PAD)	Memperkuat Infrastruktur untuk Mendukung Pengembangan Ekonomi dan Pelayanan Dasar		6		125.000.000,00		Pelaku usaha ketenagalistrikan sektor swasta	Dinas Energi dan Sumber Daya Mineral	

NO	KODE	URUSAN/BIDANG URUSAN/PROGRAM/KEGIATAN/ SUB KEGIATAN	INDIKATOR PROGRAM/KEGIATAN/SUB KEGIATAN	Target Akhir Periode RPJMD	REALISASI CAPAIAN RKPD TAHUN 2022	PRAKIRAAN CAPAIAN TARGET RKPD TAHUN 2023	CAPAIAN KINERJA DAN KERANGKA PENDANAAN						KELompok Sasaran	PRAKIRAAN MAJU RENCANA TAHUN 2025		PERANGKAT DAERAH PENANGGUNG JAWAB	
							TARGET 2024	PAGU INDIKATIF (Rp)	LOKASI	SUMBER DANA	NASIONAL	PRIORITAS DAERAH		TARGET	PAGU INDIKATIF (Rp)		
1	3.29.06.1.01.0002	Penyusunan Rekomendasi Perizinan dan Informasi Izin Usaha Penyediaan Tenaga Listrik Non Badan Usaha Milik Negara dan Penjualan Tenaga Listrik serta Penyediaan Jaringan kepada Penyedia Tenaga Listrik dalam Daerah Provinsi	Jumlah surat Rekomendasi Perizinan dan Informasi Izin Usaha Penyediaan Tenaga Listrik Non Badan Usaha Milik Negara dan Penjualan Tenaga Listrik serta Penyediaan Jaringan kepada Penyedia Tenaga Listrik dalam Daerah Provinsi (Dokumen)	5	0.00	70	8	200.000.000,00	(Provinsi Banten, BANTEN)	11	12	13	14	15	16	17	Dinas Energi dan Sumber Daya Mineral
	3.29.06.1.01.0003	Pengendalian dan Pengawasan Pelaksanaan Perizinan Usaha Penyediaan Tenaga Listrik Non Badan Usaha Milik Negara dan Penjualan Jaringan kepada Penyedia Tenaga Listrik dalam Daerah Provinsi	Jumlah laporan Hasil Pengendalian dan Pengawasan Pelaksanaan Perizinan Usaha Penyediaan Tenaga Listrik Non Badan Usaha Milik Negara dan Penjualan Tenaga Listrik serta Penyediaan Jaringan kepada Penyedia Tenaga Listrik dalam Daerah Provinsi (Laporan)		0.00	3	3	500.000.000,00	(Provinsi Banten, BANTEN)	PENDAPATAN ASLI DAERAH (PAD)	Memperkuat Infrastruktur untuk Mendukung Peningkatan Ekonomi dan Pelayanan Dasar	Memperkuat Infrastruktur untuk Mendukung Peningkatan Ekonomi dan Pelayanan Dasar	Peleku usaha ketenagalistrikan sektor swasta	3	500.000.000,00	Dinas Energi dan Sumber Daya Mineral	
	3.29.06.1.06	Penganggaran untuk Kelompok Masyarakat Tidak Mampu, Pembangunan Sarana Penyediaan Tenaga Listrik Belum Berkembang, Daerah Terpencil dan Perdesaan	Persentase Ketercapaian Kegiatan Penganggaran untuk Kelompok Masyarakat Tidak Mampu, Pembangunan Sarana Penyediaan Tenaga Listrik Belum Berkembang, Daerah Terpencil dan Perdesaan (%)				100.000	14.723.369.386,00			Memperkuat Infrastruktur untuk Mendukung Peningkatan Ekonomi dan Pelayanan Dasar	Meningkatkan Pemerataan Pembangunan dan Kualitas Pertumbuhan Ekonomi			6.118.964.219,00	Dinas Energi dan Sumber Daya Mineral	
	3.29.06.1.06.0003	Pengendalian dan Pengawasan Penganggaran untuk Kelompok Masyarakat Tidak Mampu	Jumlah Laporan Hasil Pengendalian dan Pengawasan Penganggaran untuk Kelompok Masyarakat Tidak Mampu (Laporan)		7	6	6	950.000.000,00	(Provinsi Banten, BANTEN)	PENDAPATAN ASLI DAERAH (PAD)	Memperkuat Infrastruktur untuk Mendukung Peningkatan Ekonomi dan Pelayanan Dasar	Rumah Tangga Sasaran yang belum berlistrik di daerah belum berkembang, terpencil dan perdesaan	6	700.000.000,00	Dinas Energi dan Sumber Daya Mineral		
	3.29.06.1.06.0006	Pembangunan Sarana Penyediaan Tenaga Listrik Belum Berkembang, Daerah Terpencil dan Perdesaan						13.773.369.386,00			Memperkuat Infrastruktur untuk Mendukung Peningkatan Ekonomi dan Pelayanan Dasar			5.418.964.219,00	Dinas Energi dan Sumber Daya Mineral		

NO	KODE	URUSAN/BIDANG URUSAN/PROGRAM/KEGIATAN/ SUB KEGIATAN	INDIKATOR PROGRAM/KEGIATAN/SUB KEGIATAN	Target Akhir Periode RPJMD	REALISASI CAPAIAN RKPD TAHUN 2022	PRAKIRAAN CAPAIAN TARGET RKPD TAHUN 2023	CAPAIAN KINERJA DAN KERANGKA PENDANAAN						PRAKIRAAN MAJU RENCANA TAHUN 2025			PERANGKAT DAERAH PENANGGUNG JAWAB
							TARGET 2024	PAGU INDIKATIF (Rp)	LOKASI	SUMBER DANA	NASIONAL	DAERAH	PRIORITAS	KELOMPOK SASARAN	TARGET	
1	2	3	4	5	6	7	8	9	10	11	12	13	14	15	16	17
			Jumlah Sarana yang Terbangun dalam Penyelidikan Tenaga Listrik Belum Berkembang, Daerah Terpencil dan Perdesaan (Unit)		6925,00	10000,00	8500,00		(Provinsi Banten, BANTEN)	PENDAPATAN ASLI DAERAH (PAD)			Rumah Tangga Sasaran yang belum berlistrik di daerah belum berkembang, terpencil dan perdesaan	3420,00		
	3.30	URUSAN PEMERINTAHAN BIDANG PERDAGANGAN						5.580.000.000,00							8.905.000.000,00	
1.	3.30.02	PROGRAM PERIZINAN DAN PENDAFTARAN PERUSAHAAN	Persentase Pelaku Usaha yang mendapatkan Pelayanan urusan Perdagangan (%)				60,000	300.000.000,00							1.110.000.000,00	Dinas Perindustrian dan Perdagangan
	3.30.02.1.03	Pengendalian Usaha Perdagangan Bahan Berbahaya Pengecer Terdaftar	Persentase ketercapaian Kegiatan Pengendalian Usaha Perdagangan Bahan Berbahaya Pengecer Terdaftar (%)				100,000	100.000.000,00						100	110.000.000,00	Dinas Perindustrian dan Perdagangan
	3.30.02.1.03.0002	Pemeriksaan Sarana Distribusi Bahan Berbahaya	Jumlah Pemenuhan Komitmen Pemeriksaan Sarana Distribusi Bahan Berbahaya Pedagang Besar/Distributor Bahan Berbahaya sebagai Lampiran Surat Rekomendasi Perdagangan Besar/Distributor Bahan Berbahaya melalui Online Single Submission (Dokumen)		0,00	30	30,00	50.000.000,00	(Provinsi Banten, BANTEN)	PENDAPATAN ASLI DAERAH (PAD)			Pelaku Usaha	30,00	55.000.000,00	Dinas Perindustrian dan Perdagangan
	3.30.02.1.03.0003	Pengawasan Distribusi, Pengemasan dan Pelabelan Bahan Berbahaya	Jumlah Laporan Pengawasan Distribusi, Pengemasan dan Pelabelan Bahan Berbahaya (Laporan)		0,00	30	30,00	50.000.000,00	(Provinsi Banten, BANTEN)	PENDAPATAN ASLI DAERAH (PAD)			Pelaku Usaha	30,00	55.000.000,00	Dinas Perindustrian dan Perdagangan
	3.30.02.1.04	Penerbitan Surat Keterangan Asal (SKA) bagi Daerah Provinsi yang Telah Ditetapkan Sebagai Instansi Pemberit SKA dan Angka Pengenal Importir (API)					200.000.000,00								1.000.000.000,00	Dinas Perindustrian dan Perdagangan

NO	KODE	URUSAN/BIDANG URUSAN/PROGRAM/KEGIATAN/ SUB KEGIATAN	INDIKATOR PROGRAM/KEGIATAN/SUB KEGIATAN	Target Akhir Periode RPJMD	REALISASI CAPAIAN RKPD TAHUN 2022	PRAKIRAAN CAPAIAN TARGET RKPD TAHUN 2023	CAPAIAN KINERJA DAN KERANGKA PENDANAAN						KELOMPOK SASARAN	PRAKIRAAN MAJU RENCANA TAHUN 2025		PERANGKAT DAERAH PENANGGUNG JAWAB
							TARGET 2024	PAGU INDIKATIF (Rp)	LOKASI	SUMBER DANA	NASIONAL	PRIORITAS DAERAH		TARGET	PAGU INDIKATIF (Rp)	
1	2	3	4	5	6	7	8	9	10	11	12	13	14	15	16	17
	3.30.02.1.04.0001	Koordinasi dan Sinkronisasi Layanan Penerbitan SKA	Persentase ketercapaian Kegiatan Penerbitan Surat Keterangan Asal (SKA) bagi Daerah Provinsi yang Telah Diterapkan Sebagai Instansi Penerbit SKA dan Angka Pengenal Importir (API) (%)				100.000	200.000.000,00	(Provinsi Banten, BANTEN)		Memperkuat Ketahanan Ekonomi untuk Pertumbuhan yang Berkualitas dan Berkeadilan			100		Dinas Perindustrian dan Perdagangan
2.	3.30.03	PROGRAM PENINGKATAN SARANA DISTRIBUSI PERDAGANGAN	Jumlah Dokumen Penerbitan Surat Keterangan Asal (Dokumen)		0	4.00	12.00	600.000.000,00	(Provinsi Banten, BANTEN)	PENDAPATAN ASLI DAERAH (PAD)		Meningkatkan Pemerataan Pembangunan dan Kualitas Pertumbuhan Ekonomi		12.00	1.375.000.000,00	Dinas Perindustrian dan Perdagangan
	3.30.03.1.01	Pembangunan dan Pengelolaan Pusat Distribusi Regional dan Pusat Distribusi Provinsi serta Pasar Lelang Komoditas	Laju Pertumbuhan Sarana Distribusi Perdagangan (%)				6.850	600.000.000,00	(Provinsi Banten, BANTEN)			Meningkatkan Pemerataan Pembangunan dan Kualitas Pertumbuhan Ekonomi			1.375.000.000,00	Dinas Perindustrian dan Perdagangan
	3.30.03.1.01.0001	Penyediaan Sarana dan Prasarana Pusat Distribusi Regional dan Pusat Distribusi Provinsi	Persentase ketercapaian Kegiatan Pembangunan dan Pengelolaan Pusat Distribusi Regional dan Pusat Distribusi Provinsi serta Pasar Lelang Komoditas (%)				100.000	100.000.000,00	(Provinsi Banten, BANTEN)					100		Dinas Perindustrian dan Perdagangan
	3.30.03.1.01.0002	Pembinaan dan Pengendalian Pusat Distribusi Regional dan Pusat Distribusi Provinsi	Jumlah Sarana dan Prasarana Pusat Distribusi Regional dan Pusat Distribusi Provinsi (Unit)		0.00	2	1.00	300.000.000,00	(Provinsi Banten, BANTEN)	PENDAPATAN ASLI DAERAH (PAD)			Aparatur dan Pelaku Usaha	1.00	700.000.000,00	Dinas Perindustrian dan Perdagangan
	3.30.03.1.01.0003	Penataan, Pembinaan, dan Pengembangan Pasar Lelang Komoditas	Jumlah Laporan Penyelenggaraan Pusat Distribusi Regional dan Pusat Distribusi Provinsi (Laporan)		0.00	4	4	150.000.000,00	(Provinsi Banten, BANTEN)	PENDAPATAN ASLI DAERAH (PAD)			Aparatur dan Pelaku Usaha	4	500.000.000,00	Dinas Perindustrian dan Perdagangan

NO	KODE	URUSAN/BIDANG URUSAN/PROGRAM/KEGIATAN/ SUB KEGIATAN	INDIKATOR PROGRAM/KEGIATAN/SUB KEGIATAN	Target Akhir Periode RPJMD	REALISASI CAPAIAN RKPD TAHUN 2022	PRAKIRAAN CAPAIAN TARGET RKPD TAHUN 2023	CAPAIAN KINERJA DAN KERANGKA PENDANAAN						PRAKIRAAN MAJU RENCANA TAHUN 2025			PERANGKAT DAERAH PENANGGUNG JAWAB
							TARGET 2024	PAGU INDIKATIF (Rp)	LOKASI	SUMBER DANA	NASIONAL	DAERAH	KELOMPOK SASARAN	TARGET	PAGU INDIKATIF (Rp)	
1	2	3	4	5	6	7	8	9	10	11	12	13	14	15	16	17
	3.30.04.1.02.0001	Pemantauan Harga dan Stok Barang Kebutuhan Pokok dan Barang Penting pada Pelaku Usaha Distribusi Barang Lintas Kabupaten/Kota	Persentase ketercapaian Kegiatan Pengendalian Harga, Informasi Ketersediaan Stok Barang, Kebutuhan Pokok dan Barang Penting pada Pelaku Usaha Distribusi Barang Lintas Kabupaten/Kota yang Terintegrasi dalam Sistem Informasi Perdagangan (%)				100.000	500.000.000,00	(Provinsi Banten, BANTEN)					100		Dinas Perindustrian dan Perdagangan
	3.30.04.1.02.0002	Operasi Pasar dalam rangka Stabilisasi Harga Pangan Pokok yang Dampaknya Beberapa Daerah Kabupaten/Kota dalam 1 (satu) Daerah Provinsi	Jumlah Laporan Pemantauan Harga dan Stok Barang, Kebutuhan Pokok dan Barang Penting pada Pelaku Usaha Distribusi Barang Lintas Kabupaten/Kota (Laporan)		0.00	12	12	500.000.000,00	(Provinsi Banten, BANTEN)	PENDAPATAN ASLI DAERAH (PAD)			Aparatur dan Pelaku Usaha	12		Dinas Perindustrian dan Perdagangan
	3.30.04.1.03	Pengawasan Pupuk dan Pestisida Tingkat Daerah Provinsi dalam Melakukan Pelaksanaan Pengadaan, Penyaluran dan Penggunaan Pupuk Bersubsidi di Wilayah Kerjanya	Jumlah Laporan Pelaksanaan Operasi Pasar dalam Rangka Stabilisasi Harga Pangan Pokok yang Dampaknya Beberapa Daerah Kabupaten/Kota dalam 1 (satu) Daerah Provinsi (Laporan)		0.00	2	2	300.000.000,00	(Provinsi Banten, BANTEN)	PENDAPATAN ASLI DAERAH (PAD)		Meningkatkan Pemerataan Pembangunan dan Kualitas Pertumbuhan Ekonomi	Aparatur dan Pelaku Usaha	2	600.000.000,00	Dinas Perindustrian dan Perdagangan
	3.30.04.1.03.0002	Pengawasan Pengadaan Pupuk dan Pestisida Tingkat Daerah Provinsi	Persentase ketercapaian Kegiatan Pengawasan Pupuk dan Pestisida Tingkat Daerah Provinsi dalam Melakukan Pelaksanaan Pengadaan, Penyaluran dan Penggunaan Pupuk Bersubsidi di Wilayah Kerjanya (%)				100.000	50.000.000,00	(Provinsi Banten, BANTEN)				Pelaku Usaha	100	150.000.000,00	Dinas Perindustrian dan Perdagangan
	3.30.04.1.03.0003	Pengawasan Penyaluran dan Penggunaan Pupuk Bersubsidi	Jumlah Laporan Pengawasan Pengadaan Pupuk dan Pestisida Tingkat Daerah Provinsi (Laporan)		0.00	1	1	50.000.000,00	(Provinsi Banten, BANTEN)	PENDAPATAN ASLI DAERAH (PAD)		Memperkuat Ketahanan Ekonomi untuk Pertumbuhan yang Berkualitas dan Berkeadilan		1	150.000.000,00	Dinas Perindustrian dan Perdagangan

NO	KODE	URUSAN/BIDANG URUSAN/PROGRAM/KEGIATAN/ SUB KEGIATAN	INDIKATOR PROGRAM/KEGIATAN/SUB KEGIATAN	Target Akhir Periode RPJMD	REALISASI CAPAIAN RKPD TAHUN 2022	PRAKIRAAN CAPAIAN TARGET RKPD TAHUN 2023	CAPAIAN KINERJA DAN KERANGKA PENDANAAN						KELOMPOK SASARAN	PRAKIRAAN MAJU RENCANA TAHUN 2025		PERANGKAT DAERAH PENANGGUNG JAWAB
							TARGET 2024	PAGU INDIKATIF (Rp)	LOKASI	SUMBER DANA	NASIONAL	PRIORITAS DAERAH		TARGET	PAGU INDIKATIF (Rp)	
1	2	3	4	5	6	7	8	9	10	11	12	13	14	15	16	17
	3.30.04.1.03.0004	Koordinasi dan Sinkronisasi Pengawasan Pupuk Bersubsidi dan Pestisida	Jumlah Laporan Pengawasan Penyaluran dan Penggunaan Pupuk Bersubsidi dengan Realisasi Minimal 90% (Laporan)	0.00	1	1	1	100.000.000,00	(Provinsi Banten, BANTEN)	PENDAPATAN ASLI DAERAH (PAD)	Memperkuat Ketahanan Ekonomi untuk Pertumbuhan yang Berkualitas dan Berkeadilan		Pelaku Usaha	1		Dinas Perindustrian dan Perdagangan
	3.30.04.1.03.0005	Pemeriksaan dokumen persyaratan perizinan distributor pupuk bersubsidi	Jumlah Laporan Koordinasi dan Sinkronisasi Pengawasan Pupuk Bersubsidi dan Pestisida (Laporan)	0.00	1	1	1	100.000.000,00	(Provinsi Banten, BANTEN)	PENDAPATAN ASLI DAERAH (PAD)	Memperkuat Ketahanan Ekonomi untuk Pertumbuhan yang Berkualitas dan Berkeadilan		Pelaku Usaha	1		Dinas Perindustrian dan Perdagangan
4.	3.30.05	PROGRAM PENGEMBANGAN EKSPOR	Jumlah laporan pemeriksaan persyaratan perizinan distributor pupuk bersubsidi (Laporan)	0.00	1	1	1	750.000.000,00	(Provinsi Banten, BANTEN)	PENDAPATAN ASLI DAERAH (PAD)		Meningkatkan Pemerataan Pembangunan dan Kualitas Pertumbuhan Ekonomi	Pelaku Usaha	1	1.400.000.000,00	Dinas Perindustrian dan Perdagangan
	3.30.05.1.01	Penyelenggaraan Promosi Dagang melalui Pameran Dagang dan Misi Dagang bagi Produk Ekspor Unggulan yang terdapat pada lebih dari 1 (satu) Daerah Kabupaten/Kota dalam Provinsi	Pertumbuhan nilai ekspor non migas (%)	27.080				750.000.000,00				Meningkatkan Pemerataan Pembangunan dan Kualitas Pertumbuhan Ekonomi			1.400.000.000,00	Dinas Perindustrian dan Perdagangan
	3.30.05.1.01.0001	Pameran Dagang Internasional/Nasional	Persentase ketercapaian Kegiatan Penyelenggaraan Promosi Dagang melalui Pameran Dagang dan Misi Dagang bagi Produk Ekspor Unggulan yang terdapat pada lebih dari 1 (satu) Daerah Kabupaten/Kota dalam Provinsi (%)	100.000				300.000.000,00	(Provinsi Banten, BANTEN)		Memperkuat Ketahanan Ekonomi untuk Pertumbuhan yang Berkualitas dan Berkeadilan		Pelaku Usaha	100	200.000.000,00	Dinas Perindustrian dan Perdagangan
	3.30.05.1.01.0002	Pameran Dagang Lokal	Jumlah Pelaku Usaha yang Difasilitasi dalam Pameran Dagang (Pelaku Usaha)	0.00	6	6	6	200.000.000,00	(Provinsi Banten, BANTEN)	PENDAPATAN ASLI DAERAH (PAD)	Memperkuat Ketahanan Ekonomi untuk Pertumbuhan yang Berkualitas dan Berkeadilan		Pelaku Usaha	6	200.000.000,00	Dinas Perindustrian dan Perdagangan

NO	KODE	URUSAN/BIDANG URUSAN/PROGRAM/KEGIATAN/ SUB KEGIATAN	INDIKATOR PROGRAM/KEGIATAN/SUB KEGIATAN	Target Akhir Periode RPJMD	REALISASI CAPAIAN RKPD TAHUN 2022	PRAKIRAAN CAPAIAN TARGET RKPD TAHUN 2023	CAPAIAN KINERJA DAN KERANGKA PENDANAAN						PRAKIRAAN MAJU RENCANA TAHUN 2025			PERANGKAT DAERAH PENANGGUNG JAWAB
							TARGET 2024	PAGU INDIKATIF (Rp)	LOKASI	SUMBER DANA	NASIONAL	PRIORITAS DAERAH	KELOMPOK SASARAN	TARGET	PAGU INDIKATIF (Rp)	
1	2	3	4	5	6	7	8	9	10	11	12	13	14	15	16	17
	3.30.05.1.01.0003	Misi Dagang bagi Produk Ekspor Unggulan	Jumlah Pelaku Usaha yang Berorientasi Ekspor pada Pameran Dagang Lokal (Pelaku Usaha)		0.00	4	4	200.000.000,00	(Provinsi Banten, BANTEN)	PENDAPATAN ASLI DAERAH (PAD)	Memperkuat Ketahanan Ekonomi untuk Pertumbuhan yang Berkualitas dan Berkeadilan		Pelaku Usaha	4		Dinas Perindustrian dan Perdagangan
	3.30.05.1.01.0004	Peningkatan Citra Produk Ekspor	Jumlah Pelaku Usaha yang Difasilitasi dalam Misi Dagang Produk Ekspor Unggulan (Pelaku Usaha)		0.00	60	60	50.000.000,00	(Provinsi Banten, BANTEN)	PENDAPATAN ASLI DAERAH (PAD)	Memperkuat Ketahanan Ekonomi untuk Pertumbuhan yang Berkualitas dan Berkeadilan		Pelaku Usaha	60	700.000.000,00	Dinas Perindustrian dan Perdagangan
5.	3.30.06	PROGRAM STANDARISASI DAN PERLINDUNGAN KONSUMEN	Jumlah Produk Unggulan Ekspor Daerah yang Disusun menjadi Materi Promosi (Produk)		0.00	60	60	1.330.000.000,00	(Provinsi Banten, BANTEN)	PENDAPATAN ASLI DAERAH (PAD)		Meningkatkan Pemerataan Pembangunan dan Kualitas Pertumbuhan Ekonomi		60	1.800.000.000,00	Dinas Perindustrian dan Perdagangan
			Persentase penyelesaian aduan konsumen yang ditayani dan ditangani (%)			55.000										
			Persentase barang beredar yang diawasi sesuai dengan ketentuan perundang-undangan (%)			38.040										
	3.30.06.1.01	Pelaksanaan Perlindungan Konsumen di Seluruh Daerah Kabupaten/Kota	Persentase ketercapaian Kegiatan Pelaksanaan Perlindungan Konsumen di Seluruh Daerah Kabupaten/Kota (%)			100.000		980.000.000,00	(Provinsi Banten, BANTEN)	PENDAPATAN ASLI DAERAH (PAD)	Memperkuat Ketahanan Ekonomi untuk Pertumbuhan yang Berkualitas dan Berkeadilan			100	1.100.000.000,00	Dinas Perindustrian dan Perdagangan
	3.30.06.1.01.0001	Pemberdayaan Konsumen dan Kembangkan Perlindungan Konsumen	Jumlah Badan Penyelesaian Sengketa Konsumen (BPSK) yang Aktif (BPSK)		0.00	3	3	800.000.000,00	(Provinsi Banten, BANTEN)	PENDAPATAN ASLI DAERAH (PAD)			Masyarakat Banten	3	650.000.000,00	Dinas Perindustrian dan Perdagangan

NO	KODE	URUSAN/BIDANG URUSAN/PROGRAM/KEGIATAN/ SUB KEGIATAN	INDIKATOR PROGRAM/KEGIATAN/SUB KEGIATAN	Target Akhir Periode RPJMD	REALISASI CAPAIAN RKPD TAHUN 2022	PRAKIRAAN CAPAIAN TARGET RKPD TAHUN 2023	CAPAIAN KINERJA DAN KERANGKA PENDANAAN						PERANGKAT DAERAH PENANGGUNG JAWAB			
							TARGET 2024	PAGU INDIKATIF (Rp)	LOKASI	SUMBER DANA	NASIONAL	PRIORITAS DAERAH		KELOMPOK SASARAN	TARGET	PAGU INDIKATIF (Rp)
1	3.30.06.1.01.0002	Peningkatan Hubungan Kerja dengan Lembaga Perlindungan Konsumen	Jumlah Lembaga Perlindungan Konsumen Swadaya Masyarakat (LPKSM) yang Aktif	5	0.00	5	8	80.000.000,00	10	11	12	13	14	15	16	17
							6		(Provinsi Banten, BANTEN)	PENDAPATAN ASLI DAERAH (PAD)	Memperkuat Ketahanan Ekonomi untuk Pertumbuhan yang Berkualitas dan Berkeadilan		Masyarakat Banten	6	250.000.000,00	Dinas Perindustrian dan Perdagangan
	3.30.06.1.01.0003	Koordinasi dan Sinkronisasi Penanganan dan Penyelesaian Sengketa Konsumen	Jumlah Pengaduan Konsumen yang Ditangani (Pengaduan)		0.00	2		100.000.000,00	(Provinsi Banten, BANTEN)	PENDAPATAN ASLI DAERAH (PAD)	Memperkuat Ketahanan Ekonomi untuk Pertumbuhan yang Berkualitas dan Berkeadilan		Masyarakat Banten	2	200.000.000,00	Dinas Perindustrian dan Perdagangan
	3.30.06.1.03	Pelaksanaan Pengawasan Barang Beredar dan/atau Jasa di Seluruh Daerah Kabupaten/Kota	Persentase ketercapaian Kegiatan Pelaksanaan Pengawasan Barang Beredar dan/atau Jasa di Seluruh Daerah Kabupaten/Kota (%)				100.000	350.000.000,00	(Provinsi Banten, BANTEN)		Meningkatkan Pemerataan Pembangunan dan Kualitas Perumbuhan Ekonomi			100	700.000.000,00	Dinas Perindustrian dan Perdagangan
	3.30.06.1.03.0003	Peningkatan Kapasitas dan Pelaksanaan Pengawasan Barang Beredar dan/atau Jasa serta Kegiatan Perdagangan sesuai Parameter Ketentuan Perlindungan Konsumen dan Tertib Niaga	Jumlah Laporan Hasil Pengawasan Barang Beredar dan Jasa serta Kegiatan Perdagangan yang Diawasi (Laporan)		0.00	130		250.000.000,00	(Provinsi Banten, BANTEN)	PENDAPATAN ASLI DAERAH (PAD)	Memperkuat Ketahanan Ekonomi untuk Pertumbuhan yang Berkualitas dan Berkeadilan		Aparatur dan Pelaku Usaha	130	400.000.000,00	Dinas Perindustrian dan Perdagangan
	3.30.06.1.03.0004	Fasilitasi Penanganan terhadap Pelanggaran Atas Ketentuan Perlindungan Konsumen dan Tertib Niaga	Jumlah Kasus yang Ditangani (Kasus)		0.00	1		100.000.000,00	(Provinsi Banten, BANTEN)	PENDAPATAN ASLI DAERAH (PAD)	Memperkuat Ketahanan Ekonomi untuk Pertumbuhan yang Berkualitas dan Berkeadilan		Aparatur dan Pelaku Usaha	1	300.000.000,00	Dinas Perindustrian dan Perdagangan
6.	3.30.07	PROGRAM PENGGUNAAN DAN PEMASARAN PRODUK DALAM NEGERI	Laju Pemasaran Produk Dalam Negeri (%)				25.000	500.000.000,00			Meningkatkan Pemerataan Pembangunan dan Kualitas Pertumbuhan Ekonomi				920.000.000,00	Dinas Perindustrian dan Perdagangan

NO	KODE	URUSAN/BIDANG URUSAN/PROGRAM/KEGIATAN/ SUB KEGIATAN	INDIKATOR PROGRAM/KEGIATAN/SUB KEGIATAN	Target Akhir Periode RPJMD	REALISASI CAPAIAN RKPD TAHUN 2022	PRAKIRAAN CAPAIAN TARGET RKPD TAHUN 2023	CAPAIAN KINERJA DAN KERANGKA PENDANAAN						KELOMPOK SASARAN	PRAKIRAAN MAJU RENCANA TAHUN 2025		PERANGKAT DAERAH PENANGGUNG JAWAB
							TARGET 2024	PAGU INDIKATIF (Rp)	LOKASI	SUMBER DANA	NASIONAL	PRIORITAS DAERAH		TARGET	PAGU INDIKATIF (Rp)	
1	2	3	4	5	6	7	8	9	10	11	12	13	14	15	16	17
	3.30.07.1.01	Pelaksanaan Promosi Produk Dalam Negeri	Persentase ketercapaian Kegiatan Pelaksanaan Promosi Produk Dalam Negeri (%)				100.000	150.000.000,00	(Provinsi Banten, BANTEN)		Memperkuat Ketahanan Ekonomi untuk Pertumbuhan yang Berkualitas dan Berkeadilan	Meningkatkan Pemerataan Pembangunan dan Kualitas Pertumbuhan Ekonomi		100	400.000.000,00	Dinas Perindustrian dan Perdagangan
	3.30.07.1.01.0002	Fasilitasi Promosi Penggunaan Produk Dalam Negeri di Tingkat Provinsi	Jumlah UMKM yang memperoleh fasilitas pemasaran produk dalam negeri terutama produk yang dihasilkan oleh UMKM melalui kepersertaan dan partisipasi pada pameran produk dalam negeri (UMKM)		0.00	8		150.000.000,00	(Provinsi Banten, BANTEN)	PENDAPATAN ASLI DAERAH (PAD)			Pelaku Usaha	10.00		Dinas Perindustrian dan Perdagangan
	3.30.07.1.02	Pelaksanaan Pemasaran Penggunaan Produk Dalam Negeri	Persentase ketercapaian Kegiatan Pelaksanaan Pemasaran Penggunaan Produk Dalam Negeri (%)				100.000	100.000.000,00	(Provinsi Banten, BANTEN)		Memperkuat Ketahanan Ekonomi untuk Pertumbuhan yang Berkualitas dan Berkeadilan	Meningkatkan Pemerataan Pembangunan dan Kualitas Pertumbuhan Ekonomi		100	200.000.000,00	Dinas Perindustrian dan Perdagangan
	3.30.07.1.02.0002	Fasilitasi Pemasaran Penggunaan Produk Dalam Negeri di Tingkat Provinsi	Jumlah UMKM yang memperoleh fasilitas pemasaran produk dalam negeri terutama produk yang dihasilkan oleh UMKM melalui kemirraan dengan retail, marketplace, perhotelan dan jasa akomodasi (UMKM)		0.00	200	250	100.000.000,00	(Provinsi Banten, BANTEN)	PENDAPATAN ASLI DAERAH (PAD)			Pelaku Usaha	250	200.000.000,00	Dinas Perindustrian dan Perdagangan
	3.30.07.1.03	Pelaksanaan Peningkatan Penggunaan Produk Dalam Negeri	Persentase ketercapaian Pelaksanaan Peningkatan Penggunaan Produk Dalam Negeri (%)				100.000	250.000.000,00	(Provinsi Banten, BANTEN)			Meningkatkan Pemerataan Pembangunan dan Kualitas Pertumbuhan Ekonomi		100	320.000.000,00	Dinas Perindustrian dan Perdagangan
	3.30.07.1.03.0004	Pemberdayaan Masyarakat dalam Peningkatan Penggunaan dan Pemanfaatan Sandang Produksi Dalam Negeri						100.000.000,00			Memperkuat Ketahanan Ekonomi untuk Pertumbuhan yang Berkualitas dan Berkeadilan				85.000.000,00	Dinas Perindustrian dan Perdagangan

NO	KODE	URUSAN/BIDANG URUSAN/PROGRAM/KEGIATAN/ SUB KEGIATAN	INDIKATOR PROGRAM/KEGIATAN/SUB KEGIATAN	Target Akhir Periode RPJMD	REALISASI CAPAIAN RKPD TAHUN 2022	PRAKIRAAN CAPAIAN TARGET RKPD TAHUN 2023	CAPAIAN KINERJA DAN KERANGKA PENDANAAN				PRAKIRAAN MAJU RENCANA TAHUN 2025			PERANGKAT DAERAH PENANGGUNG JAWAB			
							TARGET 2024	PAGU INDIKATIF (Rp)	LOKASI	SUMBER DANA	NASIONAL	PRIORITAS DAERAH	KELOMPOK SASARAN		TARGET	PAGU INDIKATIF (Rp)	
1	2	3	4	5	6	7	8	9	10	11	12	13	14	15	16	17	
	3.30.07.1.03.0005	Fasilitasi Peningkatan Penggunaan Produk Dalam Negeri di Tingkat Provinsi	Jumlah orang yang mengikuti Pemberdayaan Masyarakat dalam Peningkatan Penggunaan dan Pemanfaatan Sandang Produksi Dalam Negeri (Orang)		0.00	100	100	150.000.000,00	(Provinsi Banten, BANTEN)	PENDAPATAN ASLI DAERAH (PAD)	Memperkuat Ketahanan Ekonomi untuk Pertumbuhan yang Berkualitas dan Berkeadilan		Pelaku Usaha	120		Dinas Perindustrian dan Perdagangan	
	3.31	URUSAN PEMERINTAHAN BIDANG PERINDUSTRIAN						31.183.826.000,00							35.433.888.800,00		
1.	3.31.01	PROGRAM PENUNJANG URUSAN PEMERINTAHAN DAERAH PROVINSI	Persentase Ketercapaian dari Seluruh Kegiatan pada Program Penunjang Urusan Pemerintahan Daerah Provinsi (%)		0.00	2	100.000	29.543.826.000,00	(Provinsi Banten, BANTEN)	PENDAPATAN ASLI DAERAH (PAD)			Aparatur dan Pelaku Usaha	3		Dinas Perindustrian dan Perdagangan	
	3.31.01.1.01	Perencanaan, Penganggaran, dan Evaluasi Kinerja Perangkat Daerah						800.000.000,00				Meningkatkan Kualitas Reformasi Birokrasi dan Tata Kelola Pemerintahan				800.000.000,00	Dinas Perindustrian dan Perdagangan
	3.31.01.1.01.0001	Penyusunan Dokumen Perencanaan Perangkat Daerah	Persentase Ketercapaian Kegiatan Perencanaan, Penganggaran, dan Evaluasi Kinerja Perangkat Daerah (%)		0.00	2.00	100.000	353.200.000,00	(Sukajaya, Curug, Kota Serang, Banten, KOTA SERANG)	PENDAPATAN ASLI DAERAH (PAD)			Aparatur	100		Dinas Perindustrian dan Perdagangan	
	3.31.01.1.01.0002	Koordinasi dan Penyusunan Dokumen RKA- SKPD	Jumlah Dokumen Perencanaan Perangkat Daerah (Dokumen)		0.00	2.00	2.00	10.148.200,00	(Sukajaya, Curug, Kota Serang, Banten, KOTA SERANG)	PENDAPATAN ASLI DAERAH (PAD)			Aparatur	2.00	10.148.200,00	Dinas Perindustrian dan Perdagangan	
	3.31.01.1.01.0003	Koordinasi dan Penyusunan Dokumen Perubahan RKA-SKPD	Jumlah Dokumen Perubahan RKA-SKPD dan Laporan Hasil Koordinasi Penyusunan Dokumen Perubahan RKA-SKPD (Dokumen)		0.00	2.00	2.00	10.148.200,00	(Sukajaya, Curug, Kota Serang, Banten, KOTA SERANG)	PENDAPATAN ASLI DAERAH (PAD)			Aparatur	2.00	10.148.200,00	Dinas Perindustrian dan Perdagangan	

NO	KODE	URUSAN/BIDANG URUSAN/PROGRAM/KEGIATAN/ SUB KEGIATAN	INDIKATOR PROGRAM/KEGIATAN/SUB KEGIATAN	Target Akhir Periode RPJMD	REALISASI CAPAIAN RKPD TAHUN 2022	PRAKIRAAN CAPAIAN TARGET RKPD TAHUN 2023	CAPAIAN KINERJA DAN KERANGKA PENDANAAN						PRAKIRAAN MAJU RENCANA TAHUN 2025		PERANGKAT DAERAH PENANGGUNG JAWAB	
							TARGET 2024	PAGU INDIKATIF (Rp)	LOKASI	SUMBER DANA	NASIONAL	PRIORITAS DAERAH	KELOMPOK SASARAN	TARGET		PAGU INDIKATIF (Rp)
1	3.31.01.1.01.0004	Koordinasi dan Penyusunan DPA-SKPD	Jumlah Dokumen DPA-SKPD dan Laporan Hasil Koordinasi Penyusunan Dokumen DPA-SKPD (Dokumen)	5	0.00	2.00	10.148.200.00	(Sukajaya, Curug, Kota Serang, Banten, BANTEN)	PENDAPATAN ASLI DAERAH (PAD)	12	13	14	15	16	17	Dinas Perindustrian dan Perdagangan
	3.31.01.1.01.0005	Koordinasi dan Penyusunan Perubahan DPA- SKPD	Jumlah Dokumen Perubahan DPA-SKPD dan Laporan Hasil Koordinasi Penyusunan Dokumen Perubahan DPA-SKPD (Dokumen)		0.00	2.00	10.148.200.00	(Sukajaya, Curug, Kota Serang, Banten, KOTA SERANG)	PENDAPATAN ASLI DAERAH (PAD)				2.00			Dinas Perindustrian dan Perdagangan
	3.31.01.1.01.0006	Koordinasi dan Penyusunan Laporan Capaian Kinerja dan Ikhtisar Realisasi Kinerja SKPD	Jumlah Laporan Capaian Kinerja dan Ikhtisar Realisasi Kinerja SKPD dan Laporan Hasil Koordinasi Penyusunan Laporan Capaian Kinerja dan Ikhtisar Realisasi Kinerja SKPD (Laporan)		0.00	12.00	99.610.800.00	(Sukajaya, Curug, Kota Serang, Banten, KOTA SERANG)	PENDAPATAN ASLI DAERAH (PAD)				12.00			Dinas Perindustrian dan Perdagangan
	3.31.01.1.01.0007	Evaluasi Kinerja Perangkat Daerah	Jumlah Laporan Evaluasi Kinerja Perangkat Daerah (Laporan)		0.00	4.00	306.596.400.00	(Sukajaya, Curug, Kota Serang, Banten, BANTEN)	PENDAPATAN ASLI DAERAH (PAD)				5.00			Dinas Perindustrian dan Perdagangan
	3.31.01.1.02	Administrasi Keuangan Perangkat Daerah	Persentase Ketercapaian Kegiatan Administrasi Keuangan perangkat daerah (%)			100.000	22.893.976.000.00	(Sukajaya, Curug, Kota Serang, Banten, KOTA SERANG)					100			Dinas Perindustrian dan Perdagangan
	3.31.01.1.02.0001	Penyediaan Gaji dan Tunjangan ASN	Jumlah Orang yang Menerima Gaji dan Tunjangan ASN (Orang/ Bulan)		0.00	87.00	22.044.000.000.00	(Sukajaya, Curug, Kota Serang, Banten, KOTA SERANG)	PENDAPATAN ASLI DAERAH (PAD)				87.00	23.841.522.000.00		Dinas Perindustrian dan Perdagangan
	3.31.01.1.02.0002	Penyediaan Administrasi Pelaksanaan Tugas ASN	Jumlah Dokumen Hasil Penyediaan Administrasi Pelaksanaan Tugas ASN (Dokumen)		0.00	12.00	729.660.000.00	(Sukajaya, Curug, Kota Serang, Banten, KOTA SERANG)	PENDAPATAN ASLI DAERAH (PAD)				12.00	677.580.000.00		Dinas Perindustrian dan Perdagangan
	3.31.01.1.02.0003	Pelaksanaan Penatausahaan dan Pengujian/Verifikasi Keuangan SKPD	Jumlah Dokumen Penatausahaan dan Pengujian/Verifikasi Keuangan SKPD (Dokumen)		0.00	1.00	10.500.000.00	(Sukajaya, Curug, Kota Serang, Banten, KOTA SERANG)	PENDAPATAN ASLI DAERAH (PAD)				1.00	11.000.000.00		Dinas Perindustrian dan Perdagangan
	3.31.01.1.02.0004	Koordinasi dan Pelaksanaan Akutansi SKPD					15.560.000.00	(Sukajaya, Curug, Kota Serang, Banten, KOTA SERANG)	PENDAPATAN ASLI DAERAH (PAD)				1.00	11.000.000.00		Dinas Perindustrian dan Perdagangan

NO	KODE	URUSAN/BIDANG URUSAN/PROGRAM/KEGIATAN/ SUB KEGIATAN	INDIKATOR PROGRAM/KEGIATAN/SUB KEGIATAN	Target Akhir Periode RPJMD	REALISASI CAPAIAN RKPD TAHUN 2022	PRAKIRAAN CAPAIAN TARGET RKPD TAHUN 2023	CAPAIAN KINERJA DAN KERANGKA PENDANAAN				KELOMPOK SASARAN		PRAKIRAAN MAJU RENCANA TAHUN 2025		PERANGKAT DAERAH PENANGGUNG JAWAB	
							TARGET 2024	PAGU INDIKATIF (Rp)	LOKASI	SUMBER DANA	NASIONAL	DAERAH	TARGET	PAGU INDIKATIF (Rp)		
1	2	3	4	5	6	7	8	9	10	11	12	13	14	15	16	17
3.31.01.1.02.0005		Koordinasi dan Penyusunan Laporan Keuangan Akhir Tahun SKPD	Jumlah Dokumen Hasil Koordinasi dan Pelaksanaan Akuntansi SKPD (Dokumen)	0.00	1.00	1.00	1.00	24.220.000.00	(Sukajaya, Curug, Kota Serang, Banten, KOTA SERANG)	PENDAPATAN ASLI DAERAH (PAD)		Aparatur	1.00			Dinas Perindustrian dan Perdagangan
3.31.01.1.02.0006		Pengelolaan dan Penyediaan Bahan Tanggapan Pemeriksaan	Jumlah Laporan Keuangan Akhir Tahun SKPD dan Laporan Hasil Koordinasi Penyusunan Laporan Keuangan Akhir Tahun SKPD (Laporan)	0.00	8.00	8.00	8.00	22.100.000.00	(Sukajaya, Curug, Kota Serang, Banten, KOTA SERANG)	PENDAPATAN ASLI DAERAH (PAD)		Aparatur	8.00			Dinas Perindustrian dan Perdagangan
3.31.01.1.02.0007		Koordinasi dan Penyusunan Laporan Keuangan Bulanan/ Triwulanan/Semesteran SKPD	Jumlah Dokumen Bahan Tanggapan Pemeriksaan dan Tindak Lanjut (Dokumen)	0.00	2.00	2.00	2.00	31.436.000.00	(Sukajaya, Curug, Kota Serang, Banten, KOTA SERANG)	PENDAPATAN ASLI DAERAH (PAD)		Aparatur	2.00			Dinas Perindustrian dan Perdagangan
3.31.01.1.02.0008		Penyusunan Pelaporan dan Analisis Prognosis Realisasi Anggaran	Jumlah Laporan Keuangan Bulanan/ Triwulanan/Semesteran SKPD dan Laporan Koordinasi Penyusunan Laporan Keuangan Bulanan/Triwulanan/Semesteran SKPD (Laporan)	0.00	12.00	12.00	12.00	16.500.000.00	(Sukajaya, Curug, Kota Serang, Banten, KOTA SERANG)	PENDAPATAN ASLI DAERAH (PAD)		Aparatur	12.00			Dinas Perindustrian dan Perdagangan
3.31.01.1.05		Administrasi Kepegawaian Perangkat Daerah	Jumlah Dokumen Pelaporan dan Analisis Prognosis Realisasi Anggaran (Dokumen)	0.00	1.00	1.00	1.00	160.000.000.00	(Sukajaya, Curug, Kota Serang, Banten, KOTA SERANG)	PENDAPATAN ASLI DAERAH (PAD)		Aparatur	1.00			Dinas Perindustrian dan Perdagangan
3.31.01.1.05.0002		Pengadaan Pakaian Dinas Beserta Atribut Kelengkapannya	Persentase Ketercapaian Kegiatan Administrasi Kepegawaian perangkat daerah (%)	100.000	100.000	100.000	100.000	60.000.000.00	(Sukajaya, Curug, Kota Serang, Banten, KOTA SERANG)	PENDAPATAN ASLI DAERAH (PAD)		Meningkatkan Kualitas Reformasi Birokrasi dan Tata Kelola Pemerintahan	100			Dinas Perindustrian dan Perdagangan
3.31.01.1.05.0009		Pendidikan dan Pelatihan Pegawai Berdasarkan Tugas dan Fungsi	Jumlah Paket Pakaian Dinas Beserta Atribut Kelengkapannya	0.00	1.00	1.00	1.00	100.000.000.00	(Sukajaya, Curug, Kota Serang, Banten, KOTA SERANG)	PENDAPATAN ASLI DAERAH (PAD)		Aparatur	1.00			Dinas Perindustrian dan Perdagangan
3.31.01.1.06		Administrasi Umum Perangkat Daerah	Jumlah Pegawai Berdasarkan Tugas dan Fungsi yang Mengikuti Pendidikan dan Pelatihan (Orang)	0.00	10.00	10.00	10.00	1.112.000.000.00	(Sukajaya, Curug, Kota Serang, Banten, KOTA SERANG)	PENDAPATAN ASLI DAERAH (PAD)		Aparatur	10.00			Dinas Perindustrian dan Perdagangan

NO	KODE	URUSAN/BIDANG URUSAN/PROGRAM/KEGIATAN/ SUB KEGIATAN	INDIKATOR PROGRAM/KEGIATAN/SUB KEGIATAN	Target Akhir Periode RPJMD	REALISASI CAPAIAN RKPD TAHUN 2022	PRAKIRAAN CAPAIAN TARGET RKPD TAHUN 2023	CAPAIAN KINERJA DAN KERANGKA PENDANAAN				KELOMPOK SASARAN		PRAKIRAAN MAJU RENCANA TAHUN 2025		PERANGKAT DAERAH PENANGGUNG JAWAB	
							TARGET 2024	PAGU INDIKATIF (Rp)	LOKASI	SUMBER DANA	NASIONAL	DAERAH	TARGET	PAGU INDIKATIF (Rp)		
1	2	3	4	5	6	7	8	9	10	11	12	13	14	15	16	17
	3.31.01.1.06.0001	Penyediaan Komponen Instalasi Listrik/Penerangan Bangunan Kantor	Persentase Ketercapaian Kegiatan Administrasi Umum perangkat daerah (%)				100.000	44.000.000.000	(Sukajaya, Curug, Kota Serang, Banten, KOTA SERANG)					100		
	3.31.01.1.06.0002	Penyediaan Peralatan dan Perlengkapan Kantor	Jumlah Paket Komponen Instalasi Listrik/Penerangan Bangunan Kantor yang Disediakan (Paket)	0.00	1.00	1.00	1.00	150.000.000.000	(Sukajaya, Curug, Kota Serang, Banten, KOTA SERANG)	PENDAPATAN ASLI DAERAH (PAD)			Aparatur	1.00	29.248.000.000	Dinas Perindustrian dan Perdagangan
	3.31.01.1.06.0003	Penyediaan Peralatan Rumah Tangga	Jumlah Paket Peralatan dan Perlengkapan Kantor yang Disediakan (Paket)	0.00	1.00	1.00	1.00	100.000.000.000	(Sukajaya, Curug, Kota Serang, Banten, KOTA SERANG)	PENDAPATAN ASLI DAERAH (PAD)			Aparatur	1.00	187.015.000.000	Dinas Perindustrian dan Perdagangan
	3.31.01.1.06.0004	Penyediaan Bahan Logistik Kantor	Jumlah Paket Peralatan Rumah Tangga yang Disediakan (Paket)	0.00	1	1	1.00	100.000.000.000	(Provinsi Banten, BANTEN)	PENDAPATAN ASLI DAERAH (PAD)			Aparatur	1	77.042.000.000	Dinas Perindustrian dan Perdagangan
	3.31.01.1.06.0005	Penyediaan Barang Cetak dan Penggandaan	Jumlah Paket Bahan Logistik Kantor yang Disediakan (Paket)	0.00	1.00	1.00	1.00	100.000.000.000	(Sukajaya, Curug, Kota Serang, Banten, KOTA SERANG)	PENDAPATAN ASLI DAERAH (PAD)			Aparatur	1.00	122.782.000.000	Dinas Perindustrian dan Perdagangan
	3.31.01.1.06.0007	Penyediaan Bahan/Material	Jumlah Paket Barang Cetak dan Penggandaan yang Disediakan (Paket)	0.00	1.00	1.00	1.00	8.000.000.000	(Sukajaya, Curug, Kota Serang, Banten, KOTA SERANG)	DANA UMUM			Aparatur	1.00	160.360.250.000	Dinas Perindustrian dan Perdagangan
	3.31.01.1.06.0008	Fasilitasi Kunjungan Tamu	Jumlah Paket Bahan/Material yang Disediakan (Paket)	0.00	1.00	1.00	1.00	100.000.000.000	(Sukajaya, Curug, Kota Serang, Banten, KOTA SERANG)	PENDAPATAN ASLI DAERAH (PAD)			Aparatur	1.00	6.495.750.000	Dinas Perindustrian dan Perdagangan
	3.31.01.1.06.0009	Penyelenggaraan Rapat Koordinasi dan Konsultasi SKPD	Jumlah Laporan Fasilitasi Kunjungan Tamu (Laporan)	0.00	12.00	12.00	12.00	250.000.000.000	(Sukajaya, Curug, Kota Serang, Banten, KOTA SERANG)	PENDAPATAN ASLI DAERAH (PAD)			Aparatur	12.00	49.900.000.000	Dinas Perindustrian dan Perdagangan
	3.31.01.1.06.0010	Penatausahaan Arsip Dinamis pada SKPD	Jumlah Laporan Penyelenggaraan Rapat Koordinasi dan Konsultasi SKPD (Laporan)	0.00	12.00	12.00	12.00	150.000.000.000	(Sukajaya, Curug, Kota Serang, Banten, KOTA SERANG)	PENDAPATAN ASLI DAERAH (PAD)			Aparatur	12.00	1.114.157.000.000	Dinas Perindustrian dan Perdagangan
	3.31.01.1.06.0011	Dukungan Pelaksanaan Sistem Pemerintahan Berbasis Elektronik pada SKPD	Jumlah Dokumen Penatausahaan Arsip Dinamis pada SKPD (Dokumen)	0.00	4.00	4.00	4.00	110.000.000.000	(Sukajaya, Curug, Kota Serang, Banten, KOTA SERANG)	PENDAPATAN ASLI DAERAH (PAD)			Aparatur	4.00	100.000.000.000	Dinas Perindustrian dan Perdagangan

NO	KODE	URUSAN/BIDANG URUSAN/PROGRAM/KEGIATAN/ SUB KEGIATAN	INDIKATOR PROGRAM/KEGIATAN/SUB KEGIATAN	Target Akhir Periode RPJMD	REALISASI CAPAIAN RKPD TAHUN 2022	PRAKIRAAN CAPAIAN TARGET RKPD TAHUN 2023	CAPAIAN KINERJA DAN KERANGKA PENDANAAN						KELOMPOK SASARAN	PRAKIRAAN MAJU RENCANA TAHUN 2025		PERANGKAT DAERAH PENANGGUNG JAWAB
							TARGET 2024	PAGU INDIKATIF (Rp)	LOKASI	SUMBER DANA	NASIONAL	PRIORITAS DAERAH		TARGET	PAGU INDIKATIF (Rp)	
1	2	3	4	5	6	7	8	9	10	11	12	13	14	15	16	17
			Jumlah Dokumen Dukungan Pelaksanaan Sistem Pemerintahan Berbasis Elektronik pada SKPD (Dokumen)		0.00	1.00	1.00		(Sukajaya, Curug, Kota Serang, Banten, KOTA SERANG)	PENDAPATAN ASLI DAERAH (PAD)			Aparatur	1.00		
3.31.01.1.07		Pengadaan Barang Milik Daerah Penunjang Urusan Pemerintahan Daerah	Persentase Ketercapaian Kegiatan Pengadaan Barang Milik Daerah Penunjang Urusan Pemerintahan Daerah (%)				100.000	370.000.000,00	(Sukajaya, Curug, Kota Serang, Banten, KOTA SERANG)			Meningkatkan Kualitas Reformasi Birokrasi dan Tata Kelola Pemerintahan		100	1.320.366.800,00	Dinas Perindustrian dan Perdagangan
3.31.01.1.07.0002		Pengadaan Kendaraan Dinas Operasional atau Lapangan	Jumlah Unit Kendaraan Dinas Operasional atau Lapangan yang Disediakan (Unit)		0.00	2.00	2.00	70.000.000,00	(Sukajaya, Curug, Kota Serang, Banten, KOTA SERANG)	PENDAPATAN ASLI DAERAH (PAD)			Aparatur	2.00	327.114.000,00	Dinas Perindustrian dan Perdagangan
3.31.01.1.07.0005		Pengadaan Mebel	Jumlah Paket Mebel yang Disediakan (Paket)		0.00	1.00	1.00	50.000.000,00	(Sukajaya, Curug, Kota Serang, Banten, KOTA SERANG)	PENDAPATAN ASLI DAERAH (PAD)			Aparatur	1.00	100.000.000,00	Dinas Perindustrian dan Perdagangan
3.31.01.1.07.0006		Pengadaan Peralatan dan Mesin Lainnya	Jumlah Unit Peralatan dan Mesin Lainnya yang Disediakan (Unit)		0.00	20.00	20.00	100.000.000,00	(Sukajaya, Curug, Kota Serang, Banten, KOTA SERANG)	PENDAPATAN ASLI DAERAH (PAD)			Aparatur	20.00	300.000.000,00	Dinas Perindustrian dan Perdagangan
3.31.01.1.07.0009		Pengadaan Gedung Kantor atau Bangunan Lainnya	Jumlah Unit Gedung Kantor atau Bangunan Lainnya yang Disediakan (Unit)		0.00	1.00	1.00	150.000.000,00	(Sukajaya, Curug, Kota Serang, Banten, KOTA SERANG)	PENDAPATAN ASLI DAERAH (PAD)			Aparatur	1.00	593.252.800,00	Dinas Perindustrian dan Perdagangan
3.31.01.1.08		Penyediaan Jasa Penunjang Urusan Pemerintahan Daerah	Penyediaan Jasa Surat Menyurat					3.327.850.000,00				Meningkatkan Kualitas Reformasi Birokrasi dan Tata Kelola Pemerintahan			2.875.000.000,00	Dinas Perindustrian dan Perdagangan
3.31.01.1.08.0001		Penyediaan Jasa Surat Menyurat	Persentase Ketercapaian Kegiatan Penyediaan Jasa Penunjang Urusan Pemerintahan Daerah (%)				100.000	7.150.000,00	(Sukajaya, Curug, Kota Serang, Banten, KOTA SERANG)					100	6.500.000,00	Dinas Perindustrian dan Perdagangan
3.31.01.1.08.0002		Penyediaan Jasa Komunikasi, Sumber Daya Air dan Listrik	Jumlah Laporan Penyediaan Jasa Surat Menyurat (Laporan)		0.00	12.00	12.00	430.700.000,00	(Sukajaya, Curug, Kota Serang, Banten, KOTA SERANG)	PENDAPATAN ASLI DAERAH (PAD)			Aparatur	12.00	400.000.000,00	Dinas Perindustrian dan Perdagangan
3.31.01.1.08.0004		Penyediaan Jasa Pelayanan Umum Kantor	Jumlah Laporan Penyediaan Jasa Komunikasi, Sumber Daya Air dan Listrik yang Disediakan (Laporan)		0.00	12.00	12.00	2.890.000.000,00	(Sukajaya, Curug, Kota Serang, Banten, KOTA SERANG)	PENDAPATAN ASLI DAERAH (PAD)			Aparatur	12.00	2.468.500.000,00	Dinas Perindustrian dan Perdagangan

NO	KODE	URUSAN/BIDANG URUSAN/PROGRAM/KEGIATAN/ SUB KEGIATAN	INDIKATOR PROGRAM/KEGIATAN/SUB KEGIATAN	Target Akhir Periode RPJMD	REALISASI CAPAIAN RKPD TAHUN 2022	PRAKIRAAN CAPAIAN TARGET RKPD TAHUN 2023	CAPAIAN KINERJA DAN KERANGKA PENDANAAN						KELOMPOK SASARAN	PRAKIRAAN MAJU RENCANA TAHUN 2025		PERANGKAT DAERAH PENANGGUNG JAWAB
							TARGET 2024	PAGU INDIKATIF (Rp)	LOKASI	SUMBER DANA	NASIONAL	PRIORITAS DAERAH		TARGET	PAGU INDIKATIF (Rp)	
1	2	3	4	5	6	7	8	9	10	11	12	13	14	15	16	17
			Jumlah Laporan Penyediaan Jasa Pelayanan Umum Kantor yang Disediakan (Laporan)		0.00	12.00	12.00		(Sukajaya, Curug, Kota Serang, Banten, KOTA SERANG)	PENDAPATAN ASLI DAERAH (PAD)			Aparatur	12.00		
	3.31.01.1.09	Pemeliharaan Barang Milk Daerah Penunjang Urusan Pemerintahan Daerah	Persentase Ketercapaian Kegiatan Pemeliharaan Barang Milk Daerah Penunjang Urusan Pemerintahan (%)				100.000	880.000.000,00	(Sukajaya, Curug, Kota Serang, Banten, KOTA SERANG)			Meningkatkan Kualitas Reformasi Birokrasi dan Tata Kelola Pemerintahan		100	1.000.000.000,00	Dinas Perindustrian dan Perdagangan
	3.31.01.1.09.0001	Penyediaan Jasa Pemeliharaan, Biaya Pemeliharaan dan Pajak Kendaraan Perorangan Dinas atau Kendaraan Dinas Jabatan						250.000.000,00							289.870.000,00	Dinas Perindustrian dan Perdagangan
	3.31.01.1.09.0002	Penyediaan Jasa Pemeliharaan, Biaya Pemeliharaan, Pajak dan Perizinan Kendaraan Dinas Operasional atau Lapangan	Jumlah Kendaraan Perorangan Dinas atau Kendaraan Dinas Jabatan yang Dipelihara dan Dibayarkan Pajaknya (Unit)		0.00	7.00	7.00	400.000.000,00	(Sukajaya, Curug, Kota Serang, Banten, KOTA SERANG)	PENDAPATAN ASLI DAERAH (PAD)			Aparatur	7.00	394.390.000,00	Dinas Perindustrian dan Perdagangan
	3.31.01.1.09.0005	Pemeliharaan Mebel	Jumlah Kendaraan Dinas Operasional atau Lapangan yang Dipelihara dan Dibayarkan Pajak dan Perizinannya (Unit)		0.00	22.00	22.00	20.000.000,00	(Sukajaya, Curug, Kota Serang, Banten, KOTA SERANG)	PENDAPATAN ASLI DAERAH (PAD)			Aparatur	22.00		
	3.31.01.1.09.0006	Pemeliharaan Peralatan dan Mesin Lainnya	Jumlah Mebel yang Dipelihara (Unit)		0.00	131.00	131.00	60.000.000,00	(Sukajaya, Curug, Kota Serang, Banten, KOTA SERANG)	PENDAPATAN ASLI DAERAH (PAD)			Aparatur	131.00	36.850.000,00	Dinas Perindustrian dan Perdagangan
	3.31.01.1.09.0010	Pemeliharaan/Rehabilitasi Sarana dan Prasarana Gedung Kantor atau Bangunan Lainnya	Jumlah Peralatan dan Mesin Lainnya yang Dipelihara (Unit)		0.00	121.00	121.00	150.000.000,00	(Sukajaya, Curug, Kota Serang, Banten, KOTA SERANG)	PENDAPATAN ASLI DAERAH (PAD)			Aparatur	121.00	70.890.000,00	Dinas Perindustrian dan Perdagangan
2.	3.31.02	PROGRAM Perencanaan DAN PEMBANGUNAN INDUSTRI	Jumlah Sarana dan Prasarana Gedung Kantor atau Bangunan Lainnya yang Dipelihara/Direhabilitasi (Unit)		0.00	3.00	3.00		(Sukajaya, Curug, Kota Serang, Banten, KOTA SERANG)	PENDAPATAN ASLI DAERAH (PAD)			Aparatur	3.00	208.000.000,00	Dinas Perindustrian dan Perdagangan
			Persentase Pertambahan Jumlah Industri di Provinsi (%)				0.230								2.500.000.000,00	Dinas Perindustrian dan Perdagangan

NO	KODE	URUSAN/BIDANG URUSAN/PROGRAM/KEGIATAN/ SUB KEGIATAN	INDIKATOR PROGRAM/KEGIATAN/SUB KEGIATAN	Target Akhir Periode RPJMD	REALISASI CAPAIAN RKPD TAHUN 2022	PRAKIRAAN CAPAIAN TARGET RKPD TAHUN 2023	CAPAIAN KINERJA DAN KERANGKA PENDANAAN						KELOMPOK SASARAN	PRAKIRAAN MAJU RENCANA TAHUN 2025		PERANGKAT DAERAH PENANGGUNG JAWAB
							TARGET 2024	PAGU INDIKATIF (Rp)	LOKASI	SUMBER DANA	NASIONAL	PRIORITAS DAERAH		TARGET	PAGU INDIKATIF (Rp)	
1	2	3	4	5	6	7	8	9	10	11	12	13	14	15	16	17
3.31.02.1.01	3.31.02.1.01.001	Penyusunan, Penerapan, dan Evaluasi Rencana Pembangunan Industri Provinsi	Persentase ketercapaian Kegiatan Penyusunan, Penerapan dan Evaluasi Rencana Pembangunan Industri Provinsi (%)				100.000	1.140.000.000.000	(Provinsi Banten, BANTEN)			Meningkatkan Pemerataan Pembangunan dan Kualitas Pertumbuhan Ekonomi		15	2.500.000.000,00	Dinas Perindustrian dan Perdagangan
	3.31.02.1.01.0001	Penyusunan Rencana Pembangunan Industri Provinsi	Jumlah Dokumen Rencana Pembangunan Industri (Dokumen)		0.00	2		70.000.000,00	(Provinsi Banten, BANTEN)	PENDAPATAN ASLI DAERAH (PAD)	Memperkuat Ketahanan Ekonomi untuk Pertumbuhan yang Berkualitas dan Berkeadilan		Aparatur	1.00	150.000.000,00	Dinas Perindustrian dan Perdagangan
	3.31.02.1.01.0002	Koordinasi, Sinkronisasi, dan Pelaksanaan Kebijakan Percepatan Pengembangan, Penyebaran dan Perwilayahan Industri	Jumlah Dokumen Hasil Koordinasi, Sinkronisasi dan Pelaksanaan Kebijakan Percepatan, Pengembangan, Penyebaran dan Perwilayahan Industri (Dokumen)		0.00	4	3	70.000.000,00	(Provinsi Banten, BANTEN)	PENDAPATAN ASLI DAERAH (PAD)	Memperkuat Ketahanan Ekonomi untuk Pertumbuhan yang Berkualitas dan Berkeadilan		Aparatur dan Pelaku Usaha	3	150.000.000,00	Dinas Perindustrian dan Perdagangan
	3.31.02.1.01.0003	Koordinasi, Sinkronisasi, dan Pelaksanaan Pembangunan Sumber Daya Industri	Jumlah Dokumen Hasil Koordinasi, Sinkronisasi, dan Pelaksanaan Pembangunan Sumber Daya Industri (Dokumen)		0.00	3	3	400.000.000,00	(Provinsi Banten, BANTEN)	PENDAPATAN ASLI DAERAH (PAD)	Memperkuat Ketahanan Ekonomi untuk Pertumbuhan yang Berkualitas dan Berkeadilan		Aparatur dan Pelaku Usaha	3	925.000.000,00	Dinas Perindustrian dan Perdagangan
	3.31.02.1.01.0004	Koordinasi, Sinkronisasi, dan Pelaksanaan Pembangunan Sarana dan Prasarana Industri	Jumlah Dokumen Hasil Koordinasi, Sinkronisasi, dan Pelaksanaan Pembangunan Sarana dan Prasarana Industri (Dokumen)		0.00	3	3	70.000.000,00	(Provinsi Banten, BANTEN)	PENDAPATAN ASLI DAERAH (PAD)	Memperkuat Ketahanan Ekonomi untuk Pertumbuhan yang Berkualitas dan Berkeadilan		Aparatur dan Pelaku Usaha	3	100.000.000,00	Dinas Perindustrian dan Perdagangan
	3.31.02.1.01.0005	Koordinasi, Sinkronisasi, dan Pelaksanaan Pemberdayaan Industri dan Peran Serta Masyarakat	Jumlah Dokumen Hasil Koordinasi, Sinkronisasi, dan Pelaksanaan Pemberdayaan Industri dan Peran Serta Masyarakat (Dokumen)		0.00	3	3	400.000.000,00	(Provinsi Banten, BANTEN)	PENDAPATAN ASLI DAERAH (PAD)	Memperkuat Ketahanan Ekonomi untuk Pertumbuhan yang Berkualitas dan Berkeadilan		Aparatur dan Pelaku Usaha	3	925.000.000,00	Dinas Perindustrian dan Perdagangan

NO	KODE	URUSAN/BIDANG URUSAN/PROGRAM/KEGIATAN/ SUB KEGIATAN	URUSAN/BIDANG URUSAN/PROGRAM/KEGIATAN/ SUB KEGIATAN	INDIKATOR PROGRAM/KEGIATAN/SUB KEGIATAN	Target Akhir Periode RPJMD	REALISASI CAPAIAN RKPD TAHUN 2022	PRAKIRAAN CAPAIAN TARGET RKPD TAHUN 2023	CAPAIAN KINERJA DAN KERANGKA PENDANAAN						KELOMPOK SASARAN	PRAKIRAAN MAJU RENCANA TAHUN 2025		PERANGKAT DAERAH PENANGGUNG JAWAB
								TARGET 2024	PAGU INDIKATIF (Rp)	LOKASI	SUMBER DANA	NASIONAL	PRIORITAS DAERAH		TARGET	PAGU INDIKATIF (Rp)	
1	2	3	4	5	6	7	8	9	10	11	12	13	14	15	16	17	
	3.31.02.1.01.0006	Evaluasi terhadap Pelaksanaan Rencana Pembangunan Industri	Jumlah Dokumen Hasil Koordinasi, Sinkronisasi, dan Pelaksanaan Pemberdayaan Industri dan Peran Serta Masyarakat (Dokumen)	0.00	3	50.000.000,00	(Provinsi Banten, BANTEN)	PENDAPATAN ASLI DAERAH (PAD)	Memperkuat Ketahanan Ekonomi untuk Pertumbuhan yang Berkualitas dan Berkeadilan				Aparatur dan Peleku Usaha	3		Dinas Perindustrian dan Perdagangan	
	3.31.02.1.01.0010	Pelaksanaan pengawasan Jaminan Produk Halal (JPH) di level Provinsi	Jumlah Dokumen Evaluasi Pelaksanaan Rencana Pembangunan Industri (Dokumen)	0.00	2	80.000.000,00	(Provinsi Banten, BANTEN)	PENDAPATAN ASLI DAERAH (PAD)	Memperkuat Ketahanan Ekonomi untuk Pertumbuhan yang Berkualitas dan Berkeadilan				Aparatur dan Peleku Usaha	2		Dinas Perindustrian dan Perdagangan	
3.	3.31.03	PROGRAM PENGENDALIAN IZIN USAHA INDUSTRI	- Jumlah objek pengawasan jaminan produk halal yang dapat diawasi - Jumlah program pengawasan Jaminan produk halal yang dapat diimplementasikan (Dokumen)	0.00	1	350.000.000,00	(Provinsi Banten, BANTEN)	PENDAPATAN ASLI DAERAH (PAD)				Meningkatkan Pemerataan Pembangunan dan Kualitas Pertumbuhan Ekonomi	Aparatur dan Peleku Usaha	1	650.000.000,00	Dinas Perindustrian dan Perdagangan	
	3.31.03.1.01	Penerbitan Izin Usaha Industri (IUI), Izin Perluasan Usaha Industri (PUJ), Izin Usaha Kawasan Industri (UKI), dan Izin Perluasan Kawasan Industri (PKI) Kewenangan Provinsi	Persentase Ketercapaian Kegiatan Penerbitan Izin Usaha Industri (IUI), Izin Perluasan Usaha Industri (PUJ), Izin Usaha Kawasan Industri (UKI) dan Izin Perluasan Kawasan Industri (PKI) Kewenangan Provinsi (%)	100.000	100.000	350.000.000,00	(Provinsi Banten, BANTEN)					Meningkatkan Pemerataan Pembangunan dan Kualitas Pertumbuhan Ekonomi	100	650.000.000,00	Dinas Perindustrian dan Perdagangan		
	3.31.03.1.01.0003	Koordinasi dan Sinkronisasi Pengawasan terhadap Perizinan Berusaha sektor perindustrian yang menjadi kewenangan Provinsi				250.000.000,00			Memperkuat Ketahanan Ekonomi untuk Pertumbuhan yang Berkualitas dan Berkeadilan						525.000.000,00	Dinas Perindustrian dan Perdagangan	

NO	KODE	URUSAN/BIDANG URUSAN/PROGRAM/KEGIATAN/ SUB KEGIATAN	INDIKATOR PROGRAM/KEGIATAN/SUB KEGIATAN	Target Akhir Periode RPJMD	REALISASI CAPAIAN RKPD TAHUN 2022	PRAKIRAAN CAPAIAN TARGET RKPD TAHUN 2023	CAPAIAN KINERJA DAN KERANGKA PENDANAAN						PRAKIRAAN MAJU RENCANA TAHUN 2025		PERANGKAT DAERAH PENANGGUNG JAWAB	
							TARGET 2024	PAGU INDIKATIF (Rp)	LOKASI	SUMBER DANA	NASIONAL	DAERAH	KELOMPOK SASARAN	TARGET		PAGU INDIKATIF (Rp)
1	2	3	4	5	6	7	8	9	10	11	12	13	14	15	16	17
	3.31.03.1.01.0004	Fasilitasi verifikasi pemenuhan persyaratan/standar kegiatan usaha sektor perindustrian dalam rangka penertiban perizinan berusaha berbasis risiko melalui Sistem Informasi Industri Nasional (SIINas) yang terintegrasi dengan Sistem Online Single Submission Risk Base Approach (OSS RBA)	-Jumlah dokumen hasil Koordinasi dan Sinkronisasi Pengawasan terhadap Perizinan Berusaha industri dengan skala usaha Industri Kecil dan Industri Menengah yang lokasinya lintas Kab./Kota, dan Industri Besar sepanjang merupakan Penanaman Modal Dalam Negeri dan selain bidang usaha tertentu yang menjadi kewenangan pemerintah pusat (Dokumen)	0	0,00	0	5	100.000.000,00	(Provinsi Banten, BANTEN)	PENDAPATAN ASLI DAERAH (PAD)	Memperkuat Ketahanan Ekonomi untuk Pertumbuhan yang Berkualitas dan Berkeadilan		Pelaku Usaha	5		Dinas Perindustrian dan Perdagangan
	3.31.04	PROGRAM PENGELOLAAN SISTEM INFORMASI INDUSTRI NASIONAL	Jumlah dokumen Laporan Verifikasi pemenuhan persyaratan/standar kegiatan usaha sektor perindustrian dalam rangka penertiban perizinan berusaha berbasis risiko untuk bidang usaha sektor perindustrian dengan tingkat risiko usaha Menengah-Tinggi dan Tinggi, melalui SIINas yang terintegrasi dengan Sistem OSS RBA, bagi: 1) Penanaman Modal Dalam Negeri (PMDN) dengan skala usaha Industri Besar, selain bidang usaha tertentu yang menjadi kewenangan pemerintah pusat dan 2) Penanaman Modal Dalam Negeri (PMDN) dengan skala usaha Industri Kecil dan Industri Menengah pada 1 (satu) hamparan lokasi yang sama namun lintas kabupaten/kota, selain bidang usaha tertentu yang menjadi kewenangan pemerintah pusat. (Dokumen)	60.000	0,00	0	20	150.000.000,00	(Provinsi Banten, BANTEN)	PENDAPATAN ASLI DAERAH (PAD)		Meningkatkan Pemerataan Pembangunan dan Kualitas Pertumbuhan Ekonomi	Pelaku Usaha	20	300.000.000,00	Dinas Perindustrian dan Perdagangan
4.	3.31.04	PROGRAM PENGELOLAAN SISTEM INFORMASI INDUSTRI NASIONAL	Persentase data perusahaan industri besar dan perusahaan kawasan industri lintas kabupaten/kota yang masuk dalam SII Nas terhadap total populasi perusahaan industri besar dan perusahaan kawasan industri lintas kab/kota (%)													
	3.31.04.1.01	Penyediaan Informasi Industri untuk IUI, IPU, IUKI, dan IPKI Kewenangan Provinsi Berbasis Sistem Informasi Industri Nasional (SIINas)						150.000.000,00				Meningkatkan Pemerataan Pembangunan dan Kualitas Pertumbuhan Ekonomi			300.000.000,00	Dinas Perindustrian dan Perdagangan

NO	KODE	URUSAN/BIDANG URUSAN/PROGRAM/KEGIATAN/ SUB KEGIATAN	INDIKATOR PROGRAM/KEGIATAN/SUB KEGIATAN	Target Akhir Periode RPJMD	REALISASI CAPAIAN RKPD TAHUN 2022	PRAKIRAAN CAPAIAN TARGET RKPD TAHUN 2023	CAPAIAN KINERJA DAN KERANGKA PENDANAAN						PRAKIRAAN MAJU RENCANA TAHUN 2025			PERANGKAT DAERAH PENANGGUNG JAWAB
							TARGET 2024	PAGU INDIKATIF (Rp)	LOKASI	SUMBER DANA	NASIONAL	PRIORITAS DAERAH	KELOMPOK SASARAN	TARGET	PAGU INDIKATIF (Rp)	
1	2	3	4	5	6	7	8	9	10	11	12	13	14	15	16	17
	3.31.04.1.01.0001	Fasilitasi Pengumpulan, Pengolahan dan Analisis Data Industri, Data Kawasan Industri serta Data Lain Lingkup Provinsi Melalui Sistem Informasi Industri Nasional (SIInas)	Persentase ketercapaian Kegiatan Penyediaan Informasi Industri untuk IUI, IPU, IUKI dan IPKI kewenangan Provinsi Berbasis Sistem Informasi Industri Nasional (SIInas) (%)				100.000	50.000.000,00	(Provinsi Banten, BANTEN)		Memperkuat Ketahanan Ekonomi untuk Pertumbuhan yang Berkualitas dan Berkeadilan			100		Dinas Perindustrian dan Perdagangan
	3.31.04.1.01.0002	Diseminasi dan Publikasi Data Informasi dan Analisis Industri Provinsi melalui SIInas	Jumlah Dokumen Hasil Fasilitasi Pengumpulan, Pengolahan dan Analisis Data Industri, Data Kawasan Industri serta Data Lain Lingkup Provinsi Melalui Sistem Informasi Industri Nasional (SIInas) (Dokumen)		0.00	1		50.000.000,00	(Provinsi Banten, BANTEN)	PENDAPATAN ASLI DAERAH (PAD)			Aparatur dan Pelaku Usaha	1		Dinas Perindustrian dan Perdagangan
	3.31.04.1.01.0003	Pemantauan dan Evaluasi Kepatuhan Perusahaan Industri dan Perusahaan Kawasan Industri Lingkup Provinsi dalam Penyampaian Data ke SIInas	Jumlah Dokumen Hasil Pemantauan dan Evaluasi Kepatuhan Perusahaan Industri dan Perusahaan Kawasan Industri Lingkup Provinsi dalam Penyampaian Data ke SIInas (Dokumen)		0.00	4		50.000.000,00	(Provinsi Banten, BANTEN)	PENDAPATAN ASLI DAERAH (PAD)			Aparatur dan Pelaku Usaha	4		Dinas Perindustrian dan Perdagangan
	3.30	URUSAN PEMERINTAHAN BIDANG PERDAGANGAN						6.860.878.340,00							980.208.200,00	
1.	3.30.06	PROGRAM STANDARISASI DAN PERLINDUNGAN KONSUMEN	Persentase komoditi potensial yang sesuai dengan ketentuan berlaku (%)					6.860.878.340,00				Meningkatkan Pemerataan Pembangunan dan Kualitas Pertumbuhan Ekonomi			980.208.200,00	UPTD Pengujian dan Sertifikasi Mutu Barang
	3.30.06.1.02	Pelaksanaan Pengujian dan Sertifikasi Mutu Produk di Seluruh Daerah Kabupaten/Kota						6.860.878.340,00				Meningkatkan Pemerataan Pembangunan dan Kualitas Pertumbuhan Ekonomi			980.208.200,00	UPTD Pengujian dan Sertifikasi Mutu Barang

NO	KODE	URUSAN/BIDANG URUSAN/PROGRAM/KEGIATAN/ SUB KEGIATAN	INDIKATOR PROGRAM/KEGIATAN/SUB KEGIATAN	Target Akhir Periode RPJMD	REALISASI CAPAIAN RKPD TAHUN 2022	PRAKIRAAN CAPAIAN TARGET RKPD TAHUN 2023	CAPAIAN KINERJA DAN KERANGKA PENDANAAN						PRAKIRAAN MAJU RENCANA TAHUN 2025		PERANGKAT DAERAH PENANGGUNG JAWAB	
							TARGET 2024	PAGU INDIKATIF (Rp)	LOKASI	SUMBER DANA	NASIONAL	PRIORITAS DAERAH	KELOMPOK SASARAN	TARGET		PAGU INDIKATIF (Rp)
1	2	3	4	5	6	7	8	9	10	11	12	13	14	15	16	17
3.30.06.1.02.0004		Pengembangan Layanan Kalibrasi	Persentase ketercapaian Kegiatan Pelaksanaan Pengujian dan Sertifikasi Mutu Produk di Seluruh Daerah Kabupaten/kota (%)			100.000		250.000.000,00			Memperkuat Kealahanan Ekonomi untuk Pertumbuhan yang Berkualitas dan Berkeadilan				500.000.000,00	UPTD Pengujian dan Sertifikasi Mutu Barang
3.30.06.1.02.0005		Pengembangan Layanan Pengujian	Jumlah Sertifikat Kalibrasi yang Diterbitkan (Sertifikat)		0.00	350	400	6.410.878.340,00	(Provinsi Banten, BANTEN)	PENDAPATAN ASLI DAERAH (PAD)			Pelaku Usaha	450		UPTD Pengujian dan Sertifikasi Mutu Barang
3.30.06.1.02.0006		Pemantauan Mutu Produk	Jumlah Laporan/Sertifikat Pengujian Mutu Barang yang Diterbitkan (laporan)		0.00	350	350	100.000.000,00	(Provinsi Banten, BANTEN)	PENDAPATAN ASLI DAERAH (PAD)			Pelaku Usaha	400	280.000.000,00	UPTD Pengujian dan Sertifikasi Mutu Barang
3.30.06.1.02.0007		Pengembangan Layanan Sertifikasi/Lembaga Inspeksi	Jumlah produk potensial yang dipantau (Produk)		0.00	2	2	100.000.000,00	(Provinsi Banten, BANTEN)	PENDAPATAN ASLI DAERAH (PAD)			Pelaku Usaha	3	100.000.000,00	UPTD Pengujian dan Sertifikasi Mutu Barang
3.31		URUSAN PEMERINTAHAN BIDANG PERINDUSTRIAN	Jumlah Sertifikat Produk/person/sertifikat Inspeksi yang Diterbitkan (Sertifikat)		0.00	10	10	2.595.347.800,00	(Provinsi Banten, BANTEN)	PENDAPATAN ASLI DAERAH (PAD)			Pelaku Usaha	15	3.168.316.000,00	UPTD Pengujian dan Sertifikasi Mutu Barang
1.	3.31.01	PROGRAM PENUNJANG URUSAN PEMERINTAHAN DAERAH PROVINSI	Persentase Ketercapaian dari Seluruh Kegiatan pada Program Penunjang Urusan Pemerintahan Daerah Provinsi (%)			100.000	100.000	2.595.347.800,00				Meningkatkan Kualitas Reformasi Birokrasi dan Tata Kelola Pemerintahan			3.168.316.000,00	UPTD Pengujian dan Sertifikasi Mutu Barang

NO	KODE	URUSAN/BIDANG URUSAN/PROGRAM/KEGIATAN/ SUB KEGIATAN	INDIKATOR PROGRAM/KEGIATAN/SUB KEGIATAN	Target Akhir Periode RPJMD	REALISASI CAPAIAN RKPD TAHUN 2022	PRAKIRAAN CAPAIAN TARGET RKPD TAHUN 2023	CAPAIAN KINERJA DAN KERANGKA PENDANAAN						PRAKIRAAN MAJU RENCANA TAHUN 2025			PERANGKAT DAERAH PENANGGUNG JAWAB
							TARGET 2024	PAGU INDIKATIF (Rp)	LOKASI	SUMBER DANA	NASIONAL	DAERAH	KELOMPOK SASARAN	TARGET	PAGU INDIKATIF (Rp)	
1	2	3	4	5	6	7	8	9	10	11	12	13	14	15	16	17
3.31.01.1.05	3.31.01.1.05.0009	Administrasi Kepegawaian Perangkat Daerah	Persentase Ketercapaian Kegiatan Administrasi Kepegawaian Perangkat Daerah pada UPTD Pengujian dan Sertifikasi Mutu Barang (%)				100.000	67.500.000.000				Meningkatkan Kualitas Reformasi Birokrasi dan Tata Kelola Pemerintahan			87.000.000.000	UPTD Pengujian dan Sertifikasi Mutu Barang
	3.31.01.1.05.0009	Pendidikan dan Pelatihan Pegawai Berdasarkan Tugas dan Fungsi	Jumlah Pegawai Berdasarkan Tugas dan Fungsi yang Mengikuti Pendidikan dan Pelatihan (Orang)		0.00	9	9		(Provinsi Banten, BANTEN)	PENDAPATAN ASLI DAERAH (PAD)			Aparatur	9	87.000.000.000	UPTD Pengujian dan Sertifikasi Mutu Barang
3.31.01.1.06	3.31.01.1.06.0001	Administrasi Umum Perangkat Daerah	Persentase Ketercapaian Kegiatan Administrasi Umum Perangkat Daerah pada UPTD Pengujian dan Sertifikasi Mutu Barang (%)				100.000	459.840.000.000				Meningkatkan Kualitas Reformasi Birokrasi dan Tata Kelola Pemerintahan			530.000.000.000	UPTD Pengujian dan Sertifikasi Mutu Barang
	3.31.01.1.06.0001	Penyediaan Komponen Instalasi Listrik/Penerangan Bangunan Kantor	Jumlah Paket Komponen Instalasi Listrik/Penerangan Bangunan Kantor yang Disediakan (Paket)		0.00	1	1	20.000.000.000	(Provinsi Banten, BANTEN)	PENDAPATAN ASLI DAERAH (PAD)			Aparatur	1	30.000.000.000	UPTD Pengujian dan Sertifikasi Mutu Barang
	3.31.01.1.06.0002	Penyediaan Peralatan dan Perlengkapan Kantor	Jumlah Paket Peralatan dan Perlengkapan Kantor yang Disediakan (Paket)		0.00	2	2	100.000.000.000	(Provinsi Banten, BANTEN)	PENDAPATAN ASLI DAERAH (PAD)			Aparatur	2	100.000.000.000	UPTD Pengujian dan Sertifikasi Mutu Barang
	3.31.01.1.06.0003	Penyediaan Peralatan Rumah Tangga	Jumlah Paket Peralatan Rumah Tangga yang Disediakan (Paket)		0.00	1	1	4.840.000.000	(Provinsi Banten, BANTEN)	PENDAPATAN ASLI DAERAH (PAD)			Aparatur	1	7.000.000.000	UPTD Pengujian dan Sertifikasi Mutu Barang
	3.31.01.1.06.0004	Penyediaan Bahan Logistik Kantor	Jumlah Paket Bahan Logistik Kantor yang Disediakan (Paket)		0.00	4	4	100.000.000.000	(Provinsi Banten, BANTEN)	PENDAPATAN ASLI DAERAH (PAD)			Aparatur	4	188.000.000.000	UPTD Pengujian dan Sertifikasi Mutu Barang
	3.31.01.1.06.0005	Penyediaan Barang Cetak dan Penggandaan	Jumlah Paket Barang Cetak dan Penggandaan yang Disediakan (Paket)		0.00	1	1	50.000.000.000	(Provinsi Banten, BANTEN)	PENDAPATAN ASLI DAERAH (PAD)			Aparatur	1	5.000.000.000	UPTD Pengujian dan Sertifikasi Mutu Barang

VI-543

NO	KODE	URUSAN/BIDANG URUSAN/PROGRAM/KEGIATAN/ SUB KEGIATAN	INDIKATOR PROGRAM/KEGIATAN/SUB KEGIATAN	Target Akhir Periode RPJMD	REALISASI CAPAIAN RKPD TAHUN 2022	PRAKIRAAN CAPAIAN TARGET RKPD TAHUN 2023	CAPAIAN KINERJA DAN KERANGKA PENDANAAN				KELOMPOK SASARAN			PRAKIRAAN MAJU RENCANA TAHUN 2025		PERANGKAT DAERAH PENANGGUNG JAWAB	
							TARGET 2024	PAGU INDIKATIF (Rp)	LOKASI	SUMBER DANA	NASIONAL	DAERAH	TARGET	PAGU INDIKATIF (Rp)			
1	3.31.01.1.06.0006	Penyediaan Bahan Bacaan dan Peraturan Perundang-Undangan	Jumlah Dokumen Bahan Bacaan dan Peraturan Perundang-Undangan yang Disediakan (Dokumen)	5	0.00	12	8	9	10	11	12	13	14	15	16	17	UPTD Pengujian dan Sertifikasi Mutu Barang
	3.31.01.1.06.0009	Penyelenggaraan Rapat Koordinasi dan Konsultasi SKPD	Jumlah Laporan Penyelenggaraan Rapat Koordinasi dan Konsultasi SKPD (Laporan)		0.00	12	12	150.000.000,00	(Provinsi Banten, BANTEN)	PENDAPATAN ASLI DAERAH (PAD)			Aparatur	12	150.000.000,00		UPTD Pengujian dan Sertifikasi Mutu Barang
	3.31.01.1.07	Pengadaan Barang Milik Daerah Penunjang Urusan Pemerintahan Daerah	Persentase Ketercapaian Kegiatan Pengadaan Barang Milik Daerah Penunjang Urusan Pemerintahan Daerah pada UPTD Pengujian dan Sertifikasi Mutu Barang (%)				100.000	250.000.000,00				Meningkatkan Kualitas Reformasi Birokrasi dan Tata Kelola Pemerintahan			500.000.000,00		UPTD Pengujian dan Sertifikasi Mutu Barang
	3.31.01.1.07.0005	Pengadaan Mebel	Jumlah Paket Mebel yang Disediakan (Paket)		0.00	2	2	50.000.000,00	(Provinsi Banten, BANTEN)	PENDAPATAN ASLI DAERAH (PAD)			Aparatur	2	50.000.000,00		UPTD Pengujian dan Sertifikasi Mutu Barang
	3.31.01.1.07.0006	Pengadaan Peralatan dan Mesin Lainnya	Jumlah Unit Peralatan dan Mesin Lainnya yang Disediakan (Unit)		0.00	2.00	3	100.000.000,00	(Provinsi Banten, BANTEN)	PENDAPATAN ASLI DAERAH (PAD)			Aparatur	3.00	150.000.000,00		UPTD Pengujian dan Sertifikasi Mutu Barang
	3.31.01.1.07.0010	Pengadaan Sarana dan Prasarana Gedung Kantor atau Bangunan Lainnya	Jumlah Unit Sarana dan Prasarana Gedung Kantor atau Bangunan Lainnya yang Disediakan (Unit)		0.00	2	3.00	100.000.000,00	(Provinsi Banten, BANTEN)	PENDAPATAN ASLI DAERAH (PAD)			Aparatur	3.00	300.000.000,00		UPTD Pengujian dan Sertifikasi Mutu Barang
	3.31.01.1.08	Penyediaan Jasa Penunjang Urusan Pemerintahan Daerah	Persentase Ketercapaian Kegiatan Penyediaan Jasa Penunjang Urusan Pemerintahan Daerah pada UPTD Pengujian dan Sertifikasi Mutu Barang (%)				100.000	1.477.187.800,00				Meningkatkan Kualitas Reformasi Birokrasi dan Tata Kelola Pemerintahan			1.301.316.000,00		UPTD Pengujian dan Sertifikasi Mutu Barang
	3.31.01.1.08.0001	Penyediaan Jasa Surat Menyurat					10.000.000,00	10.000.000,00							10.000.000,00		UPTD Pengujian dan Sertifikasi Mutu Barang

NO	KODE	URUSAN/BIDANG URUSAN/PROGRAM/KEGIATAN/ SUB KEGIATAN	INDIKATOR PROGRAM/KEGIATAN/SUB KEGIATAN	Target Akhir Periode RPJMD	REALISASI CAPAIAN RKPD TAHUN 2022	PRAKIRAAN CAPAIAN TARGET RKPD TAHUN 2023	CAPAIAN KINERJA DAN KERANGKA PENDANAAN						PRAKIRAAN MAJU RENCANA TAHUN 2025		PERANGKAT DAERAH PENANGGUNG JAWAB	
							TARGET 2024	PAGU INDIKATIF (Rp)	LOKASI	SUMBER DANA	NASIONAL	PRIORITAS DAERAH	KELOMPOK SASARAN	TARGET		PAGU INDIKATIF (Rp)
1	2	3	4	5	6	7	8	9	10	11	12	13	14	15	16	17
	3.31.01.1.08.0002	Penyediaan Jasa Komunikasi, Sumber Daya Air dan Listrik	Jumlah Laporan Penyediaan Jasa Surat Menyurat (Laporan)	0.00	12	12	12	226.416.000,00	(Provinsi Banten, BANTEN)	PENDAPATAN ASLI DAERAH (PAD)			Aparatur	12	93.822.000,00	UPTD Pengujian dan Sertifikasi Mutu Barang
	3.31.01.1.08.0004	Penyediaan Jasa Pelayanan Umum Kantor	Jumlah Laporan Penyediaan Jasa Komunikasi, Sumber Daya Air dan Listrik yang Disediakan (Laporan)	0.00	12	12	1.240.771.800,00	(Provinsi Banten, BANTEN)	(Provinsi Banten, BANTEN)	PENDAPATAN ASLI DAERAH (PAD)			Aparatur	12	1.197.494.000,00	UPTD Pengujian dan Sertifikasi Mutu Barang
	3.31.01.1.09	Pemeliharaan Barang Milik Daerah Penunjang Urusan Pemerintahan Daerah	Jumlah Laporan Penyediaan Jasa Pelayanan Umum Kantor yang Disediakan (Laporan)	0.00	12	12	340.820.000,00	(Provinsi Banten, BANTEN)	(Provinsi Banten, BANTEN)	PENDAPATAN ASLI DAERAH (PAD)		Meningkatkan Kualitas Reformasi dan Tata Kelola Pemerintahan	Aparatur	12	750.000.000,00	UPTD Pengujian dan Sertifikasi Mutu Barang
	3.31.01.1.09.0001	Penyediaan Jasa Pemeliharaan, Biaya Pemeliharaan dan Pajak Kendaraan Perorangan Dinas atau Kendaraan Dinas Jabatan	Persentase Ketercapaian Kegiatan Pemeliharaan Barang Milik Daerah Penunjang Urusan Pemerintahan Daerah pada UPTD Pengujian dan Sertifikasi Mutu Barang (%)	0.00	4	4	33.410.000,00	(Provinsi Banten, BANTEN)	(Provinsi Banten, BANTEN)	PENDAPATAN ASLI DAERAH (PAD)			Aparatur	4	33.410.000,00	UPTD Pengujian dan Sertifikasi Mutu Barang
	3.31.01.1.09.0002	Penyediaan Jasa Pemeliharaan, Biaya Pemeliharaan, Pajak dan Perizinan Kendaraan Dinas Operasional atau Lapangan	Jumlah Kendaraan Perorangan Dinas atau Kendaraan Dinas Jabatan yang Dipelihara dan Dibayarkan Pajaknya (Unit)	0.00	3	3	107.410.000,00	(Provinsi Banten, BANTEN)	(Provinsi Banten, BANTEN)	PENDAPATAN ASLI DAERAH (PAD)			Aparatur	3	189.380.000,00	UPTD Pengujian dan Sertifikasi Mutu Barang
	3.31.01.1.09.0006	Pemeliharaan Peralatan dan Mesin Lainnya	Jumlah Kendaraan Dinas Operasional atau Lapangan yang Dipelihara dan Dibayarkan Pajak dan Periznannya (Unit)	0.00	95	95	100.000.000,00	(Provinsi Banten, BANTEN)	(Provinsi Banten, BANTEN)	PENDAPATAN ASLI DAERAH (PAD)			Aparatur	95	150.000.000,00	UPTD Pengujian dan Sertifikasi Mutu Barang
	3.31.01.1.09.0009	Pemeliharaan/Rehabilitasi Gedung Kantor dan Bangunan Lainnya	Jumlah Peralatan dan Mesin Lainnya yang Dipelihara (Unit)	0.00	1	4	100.000.000,00	(Provinsi Banten, BANTEN)	(Provinsi Banten, BANTEN)	PENDAPATAN ASLI DAERAH (PAD)			Aparatur	3	377.210.000,00	UPTD Pengujian dan Sertifikasi Mutu Barang

NO	KODE	URUSAN/BIDANG URUSAN/PROGRAM/KEGIATAN/ SUB KEGIATAN	INDIKATOR PROGRAM/KEGIATAN/SUB KEGIATAN	Target Akhir Periode RPJMD	REALISASI CAPAIAN RKPD TAHUN 2022	PRAKIRAAN CAPAIAN TARGET RKPD TAHUN 2023	CAPAIAN KINERJA DAN KERANGKA PENDANAAN						KELOMPOK SASARAN	PRAKIRAAN MAJU RENCANA TAHUN 2025		PERANGKAT DAERAH PENANGGUNG JAWAB
							TARGET 2024	PAGU INDIKATIF (Rp)	LOKASI	SUMBER DANA	NASIONAL	DAERAH		TARGET	PAGU INDIKATIF (Rp)	
1	2	3	4	5	6	7	8	9	10	11	12	13	14	15	16	17
			Persentase Ketercapaian dari Seluruh Kegiatan pada Program Penunjang Urusan Pemerintahan Daerah Provinsi (%)				100.000									
	3.31.01.1.05	Administrasi Kepegawaian Perangkat Daerah	Persentase Ketercapaian Kegiatan Administrasi Kepegawaian Perangkat Daerah pada UPTD Pengembangan Teknologi dan Standardisasi Industri (%)		0.00	12	100.000	150.000.000,00	(Provinsi Banten, BANTEN)	PENDAPATAN ASLI DAERAH (PAD)		Meningkatkan Kualitas Reformasi Birokrasi dan Tata Kelola Pemerintahan			60.000.000,00	UPTD Pengembangan Teknologi dan Standardisasi Industri
	3.31.01.1.05.0009	Pendidikan dan Pelatihan Pegawai Berdasarkan Tugas dan Fungsi	Jumlah Pegawai Berdasarkan Tugas dan Fungsi yang Mengikuti Pendidikan dan Pelatihan (Orang)		0.00	9	100.000	150.000.000,00					Aparatur	9	60.000.000,00	UPTD Pengembangan Teknologi dan Standardisasi Industri
	3.31.01.1.06	Administrasi Umum Perangkat Daerah	Persentase Ketercapaian Kegiatan Administrasi Umum Perangkat Daerah pada UPTD Pengembangan Teknologi dan Standardisasi Industri (%)		0.00	1	100.000	490.000.000,00							564.906.000,00	UPTD Pengembangan Teknologi dan Standardisasi Industri
	3.31.01.1.06.0001	Penyediaan Komponen Instalasi Listrik/Penerangan Bangunan Kantor	Jumlah Paket Komponen Instalasi Listrik/Penerangan Bangunan Kantor yang Disediakan (Paket)		0.00	1		80.000.000,00	(Provinsi Banten, BANTEN)	PENDAPATAN ASLI DAERAH (PAD)			Aparatur	1	70.000.000,00	UPTD Pengembangan Teknologi dan Standardisasi Industri
	3.31.01.1.06.0002	Penyediaan Peralatan dan Perlengkapan Kantor	Jumlah Paket Peralatan dan Perlengkapan Kantor yang Disediakan (Paket)		0.00	1		80.000.000,00	(Provinsi Banten, BANTEN)	PENDAPATAN ASLI DAERAH (PAD)			Aparatur	1	80.000.000,00	UPTD Pengembangan Teknologi dan Standardisasi Industri
	3.31.01.1.06.0003	Penyediaan Peralatan Rumah Tangga	Jumlah Paket Peralatan Rumah Tangga yang Disediakan (Paket)		0.00	1		50.000.000,00	(Provinsi Banten, BANTEN)	PENDAPATAN ASLI DAERAH (PAD)			Aparatur	1	32.000.000,00	UPTD Pengembangan Teknologi dan Standardisasi Industri
	3.31.01.1.06.0005	Penyediaan Barang Cetak dan Penggandaan	Jumlah Paket Peralatan Rumah Tangga yang Disediakan (Paket)		0.00	1		100.000.000,00	(Provinsi Banten, BANTEN)	PENDAPATAN ASLI DAERAH (PAD)			Aparatur	1	190.762.000,00	UPTD Pengembangan Teknologi dan Standardisasi Industri

NO	KODE	URUSAN/BIDANG URUSAN/PROGRAM/KEGIATAN/ SUB KEGIATAN	INDIKATOR PROGRAM/KEGIATAN/SUB KEGIATAN	Target Akhir Periode RPJMD	REALISASI CAPAIAN RKPD TAHUN 2022	PRAKIRAAN CAPAIAN TARGET RKPD TAHUN 2023	CAPAIAN KINERJA DAN KERANGKA PENDANAAN				KELOMPOK SASARAN		PRAKIRAAN MAJU RENCANA TAHUN 2025		PERANGKAT DAERAH PENANGGUNG JAWAB	
							TARGET 2024	PAGU INDIKATIF (Rp)	LOKASI	SUMBER DANA	NASIONAL	DAERAH	TARGET	PAGU INDIKATIF (Rp)		
1	2	3	4	5	6	7	8	9	10	11	12	13	14	15	16	17
3.31.01.1.06.0006		Penyediaan Bahan Bacaan dan Peraturan Perundang-Undangan	Jumlah Paket Barang Cetakan dan Penggandaan yang Disediakan (Paket)	0.00	2	15.000.000,00	2	15.000.000,00	(Provinsi Banten, BANTEN)	PENDAPATAN ASLI DAERAH (PAD)			Aparatur	2	12.144.000,00	UPTD Pengembangan Teknologi dan Standardisasi Industri
3.31.01.1.06.0009		Penyelenggaraan Rapat Koordinasi dan Konsultasi SKPD	Jumlah Dokumen Bahan Bacaan dan Peraturan Perundang-Undangan yang Disediakan (Dokumen)	0.00	12	165.000.000,00	12	165.000.000,00	(Provinsi Banten, BANTEN)	PENDAPATAN ASLI DAERAH (PAD)			Aparatur	12		UPTD Pengembangan Teknologi dan Standardisasi Industri
3.31.01.1.07		Pengadaan Barang Milik Daerah Penunjang Urusan Pemerintahan Daerah	Jumlah Laporan Penyelenggaraan Rapat Koordinasi dan Konsultasi SKPD (Laporan)	0.00	12	250.000.000,00	12	250.000.000,00				Meningkatkan Kualitas Reformasi Birokrasi dan Tata Kelola Pemerintahan	Aparatur		300.000.000,00	UPTD Pengembangan Teknologi dan Standardisasi Industri
3.31.01.1.07.0005		Pengadaan Mebel	Persentase Ketercapaian Kegiatan Pengadaan Barang Milik Daerah Penunjang Urusan Pemerintahan Daerah pada UPTD Pengembangan Teknologi dan Standardisasi Industri (%)	100.000		50.000.000,00	100.000	50.000.000,00							50.000.000,00	UPTD Pengembangan Teknologi dan Standardisasi Industri
3.31.01.1.07.0006		Pengadaan Peralatan dan Mesin Lainnya	Jumlah Paket Mebel yang Disediakan (Paket)	0.00	2	100.000.000,00	2	100.000.000,00	(Provinsi Banten, BANTEN)	PENDAPATAN ASLI DAERAH (PAD)			Aparatur	2	100.000.000,00	UPTD Pengembangan Teknologi dan Standardisasi Industri
3.31.01.1.07.0009		Pengadaan Gedung Kantor atau Bangunan Lainnya	Jumlah Unit Peralatan dan Mesin Lainnya yang Disediakan (Unit)	0.00	2	100.000.000,00	2	100.000.000,00	(Provinsi Banten, BANTEN)	PENDAPATAN ASLI DAERAH (PAD)			Aparatur	3	150.000.000,00	UPTD Pengembangan Teknologi dan Standardisasi Industri
3.31.01.1.08		Penyediaan Jasa Penunjang Urusan Pemerintahan Daerah	Jumlah Unit Gedung Kantor atau Bangunan Lainnya yang Disediakan (Unit)	0.00	3	1.247.000.000,00	3	1.247.000.000,00	(Provinsi Banten, BANTEN)	PENDAPATAN ASLI DAERAH (PAD)			Aparatur	3	1.029.046.000,00	UPTD Pengembangan Teknologi dan Standardisasi Industri

NO	KODE	URUSAN/BIDANG URUSAN/PROGRAM/KEGIATAN/ SUB KEGIATAN	INDIKATOR PROGRAM/KEGIATAN/SUB KEGIATAN	Target Akhir Periode RPJMD	REALISASI CAPAIAN RKPD TAHUN 2022	PRAKIRAAN CAPAIAN TARGET RKPD TAHUN 2023	CAPAIAN KINERJA DAN KERANGKA PENDANAAN						PRAKIRAAN MAJU RENCANA TAHUN 2025		PERANGKAT DAERAH PENANGGUNG JAWAB	
							TARGET 2024	PAGU INDIKATIF (Rp)	LOKASI	SUMBER DANA	NASIONAL	DAERAH	KELOMPOK SASARAN	TARGET		PAGU INDIKATIF (Rp)
1	2	3	4	5	6	7	8	9	10	11	12	13	14	15	16	17
3.31.01.1.08.0001		Penyediaan Jasa Surat Menyurat	Persentase Ketercapaian Kegiatan Penyediaan Jasa Penunjang Urusan Pemerintahan Daerah pada UPTD Pengembangan Teknologi dan Standardisasi Industri (%)		0.00	12	100.000	12.000.000,00	(Provinsi Banten, BANTEN)	PENDAPATAN ASLI DAERAH (PAD)			Aparatur	12	12.000.000,00	UPTD Pengembangan Teknologi dan Standardisasi Industri
3.31.01.1.08.0002		Penyediaan Jasa Komunikasi, Sumber Daya Air dan Listrik	Jumlah Laporan Penyediaan Jasa Surat Menyurat (Laporan)		0.00	12		225.000.000,00	(Provinsi Banten, BANTEN)	PENDAPATAN ASLI DAERAH (PAD)			Aparatur	12	189.600.000,00	UPTD Pengembangan Teknologi dan Standardisasi Industri
3.31.01.1.08.0004		Penyediaan Jasa Pelayanan Umum Kantor	Jumlah Laporan Penyediaan Jasa Komunikasi, Sumber Daya Air dan Listrik yang Disediakan (Laporan)		0.00	12		1.010.000.000,00	(Provinsi Banten, BANTEN)	PENDAPATAN ASLI DAERAH (PAD)			Aparatur	12	827.446.000,00	UPTD Pengembangan Teknologi dan Standardisasi Industri
3.31.01.1.09		Pemeliharaan Barang Milik Daerah Penunjang Urusan Pemerintahan Daerah	Persentase Ketercapaian Kegiatan Pemeliharaan Barang Milik Daerah Penunjang Urusan Pemerintahan Daerah pada UPTD Pengembangan Teknologi dan Standardisasi Industri (%)				100.000	330.000.000,00				Meningkatkan Kualitas Reformasi Birokrasi dan Tata Kelola Pemerintahan			710.150.000,00	UPTD Pengembangan Teknologi dan Standardisasi Industri
3.31.01.1.09.0001		Penyediaan Jasa Pemeliharaan, Biaya Pemeliharaan dan Pajak Kendaraan Perorangan Dinas atau Kendaraan Dinas Jabatan	Jumlah Kendaraan Perorangan Dinas atau Kendaraan Dinas Jabatan yang Dipelihara dan Dibayarkan Pajaknya (Unit)		0.00	4		50.000.000,00	(Provinsi Banten, BANTEN)	PENDAPATAN ASLI DAERAH (PAD)			Aparatur	4	48.020.000,00	UPTD Pengembangan Teknologi dan Standardisasi Industri
3.31.01.1.09.0002		Penyediaan Jasa Pemeliharaan, Biaya Pemeliharaan, Pajak dan Perizinan Kendaraan Dinas Operasional atau Lapangan	Jumlah Kendaraan Dinas Operasional atau Lapangan yang Dipelihara dan Dibayarkan Pajak dan Perizinnnya (Unit)		0.00	3		80.000.000,00	(Provinsi Banten, BANTEN)	PENDAPATAN ASLI DAERAH (PAD)			Aparatur	3	70.400.000,00	UPTD Pengembangan Teknologi dan Standardisasi Industri
3.31.01.1.09.0006		Pemeliharaan Peralatan dan Mesin Lainnya						100.000.000,00							95.580.000,00	UPTD Pengembangan Teknologi dan Standardisasi Industri

VI-548

NO	KODE	URUSAN/BIDANG URUSAN/PROGRAM/KEGIATAN/ SUB KEGIATAN	INDIKATOR PROGRAM/KEGIATAN/SUB KEGIATAN	Target Akhir Periode RPJMD	REALISASI CAPAIAN RKPD TAHUN 2022	PRAKIRAAN CAPAIAN TARGET RKPD TAHUN 2023	CAPAIAN KINERJA DAN KERANGKA PENDANAAN				KELOMPOK SASARAN		PRAKIRAAN MAJU RENCANA TAHUN 2025		PERANGKAT DAERAH PENANGGUNG JAWAB		
							TARGET 2024	PAGU INDIKATIF (Rp)	LOKASI	SUMBER DANA	NASIONAL	PRIORITAS DAERAH	TARGET	PAGU INDIKATIF (Rp)			
1	2	3	4	5	6	7	8	9	10	11	12	13	14	15	16	17	
	3.31.01.1.09.0009	Pemeliharaan/Rehabilitasi Gedung Kantor dan Bangunan Lainnya	Jumlah Peralatan dan Mesin Lainnya yang Dipelihara (Unit)		0.00	95	95		(Provinsi Banten, BANTEN)	PENDAPATAN ASLI DAERAH (PAD)			Aparatur	95			UPTD Pengembangan Teknologi dan Standardisasi Industri
			Jumlah Gedung Kantor dan Bangunan Lainnya yang Dipelihara/Direhabilitasi (Unit)		0.00	3	3	100.000.000.000	(Provinsi Banten, BANTEN)	PENDAPATAN ASLI DAERAH (PAD)			Aparatur	4	496.150.000.000		
2.	3.31.02	PROGRAM Perencanaan DAN PEMBANGUNAN INDUSTRI	Cakupan Pelayanan Pengembangan teknologi dan Standardisasi Industri (%)				60.000	500.000.000.000							1.200.000.000.000		UPTD Pengembangan Teknologi dan Standardisasi Industri
	3.31.02.1.01	Penyusunan, Penerapan, dan Evaluasi Rencana Pembangunan Industri Provinsi					100.000	500.000.000.000							1.200.000.000.000		UPTD Pengembangan Teknologi dan Standardisasi Industri
	3.31.02.1.01.0004	Koordinasi, Sinkronisasi, dan Pelaksanaan Pembangunan Sarana dan Prasarana Industri	Persentase ketercapaian Kegiatan Penyusunan, Penerapan dan Evaluasi Rencana Pembangunan Industri Provinsi pada UPTD Pengembangan Teknologi dan Standardisasi Industri (%)					300.000.000.000			Memperkuat Ketahanan Ekonomi untuk Pertumbuhan yang Berkualitas dan Berkeadilan				700.000.000.000		UPTD Pengembangan Teknologi dan Standardisasi Industri
	3.31.02.1.01.0005	Koordinasi, Sinkronisasi, dan Pelaksanaan Pemberdayaan Industri dan Peran Serta Masyarakat	Jumlah Dokumen Hasil Koordinasi, Sinkronisasi, dan Pelaksanaan Pembangunan Sarana dan Prasarana Industri (Dokumen)		0.00	2	2	200.000.000.000	(Provinsi Banten, BANTEN)	PENDAPATAN ASLI DAERAH (PAD)			Pelaku Usaha	2	500.000.000.000		UPTD Pengembangan Teknologi dan Standardisasi Industri
			Jumlah Dokumen Hasil Koordinasi, Sinkronisasi, dan Pelaksanaan Pemberdayaan Industri dan Peran Serta Masyarakat (Dokumen)		0.00	4	4		(Provinsi Banten, BANTEN)	PENDAPATAN ASLI DAERAH (PAD)			Pelaku Usaha	4			
4		UNSUBSIDIARISASI PEMERINTAHAN					566.758.207.296,00								584.292.553.000,00		
4.01		SEKRETARIAT DAERAH					21.123.000.000,00								28.976.000.000,00		

NO	KODE	URUSAN/BIDANG URUSAN/PROGRAM/KEGIATAN/ SUB KEGIATAN	INDIKATOR PROGRAM/KEGIATAN/SUB KEGIATAN	Target Akhir Periode RPJMD	REALISASI CAPAIAN RKPD TAHUN 2022	PRAKIRAAN CAPAIAN TARGET RKPJ TAHUN 2023	CAPAIAN KINERJA DAN KERANGKA PENDANAAN						PRAKIRAAN MAJU RENCANA TAHUN 2025			PERANGKAT DAERAH PENANGGUNG JAWAB
							TARGET 2024	PAGU INDIKATIF (Rp)	LOKASI	SUMBER DANA	NASIONAL	DAERAH	KELOMPOK SASARAN	TARGET	PAGU INDIKATIF (Rp)	
1	4.01.01	PROGRAM PENUNJANG URUSAN PEMERINTAHAN DAERAH PROVINSI	Persentase Ketercapaian dari Seluruh Kegiatan pada Program Penunjang Urusan Pemerintahan Daerah Provinsi (%)	5	6	7	8	9	10	11	12	13	14	15	16	17
	4.01.01.1.01	Perencanaan, Penganggaran, dan Evaluasi Kinerja Perangkat Daerah					100.000	2.947.000.000,00				Meningkatkan Kualitas Reformasi Birokrasi dan Tata Kelola Pemerintahan			3.006.000.000,00	Biro Pemerintahan dan Otonomi Daerah
	4.01.01.1.01.0001	Penyusunan Dokumen Perencanaan Perangkat Daerah	Persentase Ketercapaian Kegiatan Perencanaan, Penganggaran, dan Evaluasi Kinerja Perangkat Daerah (%)		1	1	2	92.000.000,00	(KP3B, Kota Serang, BANTEN)					100		Biro Pemerintahan dan Otonomi Daerah
	4.01.01.1.01.0002	Koordinasi dan Penyusunan Dokumen RKA- SKPD	Jumlah Dokumen Perencanaan Perangkat Daerah (Dokumen)		1.00	1.00	1	12.000.000,00	(KP3B, Kota Serang, BANTEN)	PENDAPATAN ASLI DAERAH (PAD)			Aparatur dan Lembaga Terkait	2	105.800.000,00	Biro Pemerintahan dan Otonomi Daerah
	4.01.01.1.01.0003	Koordinasi dan Penyusunan Dokumen Perubahan RKA-SKPD	Jumlah Dokumen RKA-SKPD dan Laporan Hasil Koordinasi Penyusunan Dokumen RKA-SKPD (Dokumen)		1.00	1.00	1	12.000.000,00	(KP3B, Kota Serang, BANTEN)	PENDAPATAN ASLI DAERAH (PAD)			Aparatur dan Lembaga Terkait	1.00	13.800.000,00	Biro Pemerintahan dan Otonomi Daerah
	4.01.01.1.01.0004	Koordinasi dan Penyusunan DPA-SKPD	Jumlah Dokumen Perubahan RKA-SKPD dan Laporan Hasil Koordinasi Penyusunan Dokumen RKA-SKPD (Dokumen)		1	1	1	12.000.000,00	(KP3B, Kota Serang, BANTEN)	PENDAPATAN ASLI DAERAH (PAD)			Aparatur dan Lembaga Terkait	1	13.800.000,00	Biro Pemerintahan dan Otonomi Daerah
	4.01.01.1.01.0005	Koordinasi dan Penyusunan Perubahan DPA- SKPD	Jumlah Dokumen Perubahan DPA-SKPD dan Laporan Hasil Koordinasi Penyusunan Dokumen DPA-SKPD (Dokumen)		1	1	1	12.000.000,00	(KP3B, Kota Serang, BANTEN)	PENDAPATAN ASLI DAERAH (PAD)			Aparatur dan Lembaga Terkait	1	13.800.000,00	Biro Pemerintahan dan Otonomi Daerah
	4.01.01.1.01.0006	Koordinasi dan Penyusunan Laporan Capaian Kinerja dan Ikhtisar Realisasi Kinerja SKPD	Jumlah Dokumen Perubahan DPA-SKPD dan Laporan Hasil Koordinasi Penyusunan Dokumen Perubahan DPA-SKPD (Dokumen)		1	1	1	15.000.000,00	(KP3B, Kota Serang, BANTEN)	PENDAPATAN ASLI DAERAH (PAD)			Aparatur dan Lembaga Terkait	1	17.500.000,00	Biro Pemerintahan dan Otonomi Daerah

NO	KODE	URUSAN/BIDANG URUSAN/PROGRAM/KEGIATAN/ SUB KEGIATAN	INDIKATOR PROGRAM/KEGIATAN/SUB KEGIATAN	Target Akhir Periode RPJMD	REALISASI CAPAIAN RKPD TAHUN 2022	PRAKIRAAN CAPAIAN TARGET RKPD TAHUN 2023	CAPAIAN KINERJA DAN KERANGKA PENDANAAN						PRAKIRAAN MAJU RENCANA TAHUN 2025			PERANGKAT DAERAH PENANGGUNG JAWAB
							TARGET 2024	PAGU INDIKATIF (Rp)	LOKASI	SUMBER DANA	NASIONAL	DAERAH	KELOMPOK SASARAN	TARGET	PAGU INDIKATIF (Rp)	
1	2	3	4	5	6	7	8	9	10	11	12	13	14	15	16	17
			Jumlah Laporan Capaian Kinerja dan Ikhtisar Realisasi Kinerja SKPD dan Laporan Hasil Koordinasi Penyusunan Laporan Capaian Kinerja dan Ikhtisar Realisasi Kinerja SKPD (Laporan)		1	1	1		(KP3B, Kota Serang, BANTEN)	PENDAPATAN ASLI DAERAH (PAD)			Aparatur dan Lembaga Terkait	1		
	4.01.01.1.01.0007	Evaluasi Kinerja Perangkat Daerah	Jumlah Laporan Evaluasi Kinerja Perangkat Daerah (Laporan)		2	2	2	15.000.000,00	(KP3B, Kota Serang, BANTEN)	PENDAPATAN ASLI DAERAH (PAD)			Aparatur dan Lembaga Terkait	2	17.500.000,00	Biro Pemerintahan dan Otonomi Daerah
	4.01.01.1.02	Administrasi Keuangan Perangkat Daerah	Persentase Ketercapaian Kegiatan Administrasi Keuangan perangkat daerah (%)				100	45.000.000,00	(KP3B, Kota Serang, BANTEN)			Meningkatkan Kualitas Reformasi Birokrasi dan Tata Kelola Pemerintahan		100	51.750.000,00	Biro Pemerintahan dan Otonomi Daerah
	4.01.01.1.02.0004	Koordinasi dan Pelaksanaan Akuntansi SKPD	Jumlah Dokumen Hasil Koordinasi dan Pelaksanaan Akuntansi SKPD (Dokumen)		1	1	1	20.000.000,00	(KP3B, Kota Serang, BANTEN)	PENDAPATAN ASLI DAERAH (PAD)			Aparatur dan Lembaga Terkait	1	23.000.000,00	Biro Pemerintahan dan Otonomi Daerah
	4.01.01.1.02.0006	Pengelolaan dan Penyediaan Bahan Tanggapan Pemeriksaan	Jumlah Dokumen Bahan Tanggapan Pemeriksaan dan Tindak Lanjut (Dokumen)		1	1	1	5.000.000,00	(KP3B, Kota Serang, BANTEN)	PENDAPATAN ASLI DAERAH (PAD)			Aparatur dan Lembaga Terkait	1	5.750.000,00	Biro Pemerintahan dan Otonomi Daerah
	4.01.01.1.02.0007	Koordinasi dan Penyusunan Laporan Keuangan Bulanan/ Triwulanan/Semesteran SKPD	Jumlah Laporan Keuangan Bulanan/ Triwulanan/Semesteran SKPD dan Laporan Koordinasi Penyusunan Laporan Keuangan Bulanan/Triwulanan/Semesteran SKPD (Laporan)		1	1	1	20.000.000,00	(KP3B, Kota Serang, BANTEN)	PENDAPATAN ASLI DAERAH (PAD)			Aparatur dan Lembaga Terkait	1	23.000.000,00	Biro Pemerintahan dan Otonomi Daerah
	4.01.01.1.05	Administrasi Kepegawaian Perangkat Daerah	Persentase Ketercapaian Kegiatan Administrasi Kepegawaian perangkat daerah (%)				100	255.000.000,00	(KP3B, Kota Serang, BANTEN)			Meningkatkan Kualitas Reformasi Birokrasi dan Tata Kelola Pemerintahan		100	293.250.000,00	Biro Pemerintahan dan Otonomi Daerah
	4.01.01.1.05.0001	Peningkatan Sarana dan Prasarana Disiplin Pegawai	Jumlah Unit Peningkatan Sarana dan Prasarana Disiplin Pegawai (Unit)		1.00	1.00	1.00	80.000.000,00	(KP3B, Kota Serang, BANTEN)	PENDAPATAN ASLI DAERAH (PAD)			Aparatur dan Lembaga Terkait	1.00	92.000.000,00	Biro Pemerintahan dan Otonomi Daerah

NO	KODE	URUSAN/BIDANG URUSAN/PROGRAM/KEGIATAN/ SUB URUSAN/PROGRAM/KEGIATAN/ SUB KEGIATAN	INDIKATOR PROGRAM/KEGIATAN/SUB PROGRAM/KEGIATAN/SUB KEGIATAN	Target Akhir Periode RPJMD	REALISASI CAPAIAN RKPD TAHUN 2022	PRAKIRAAN CAPAIAN TARGET RKPD TAHUN 2023	CAPAIAN KINERJA DAN KERANGKA PENDANAAN						KELOMPOK SASARAN	PRAKIRAAN MAJU RENCANA TAHUN 2025		PERANGKAT DAERAH PENANGGUNG JAWAB
							TARGET 2024	PAGU INDIKATIF (Rp)	LOKASI	SUMBER DANA	NASIONAL	DAERAH		TARGET	PAGU INDIKATIF (Rp)	
1	4.01.01.1.05.0002	Pengadaan Pakaian Dinas Beserta Atribut Kelengkapannya	Jumlah Paket Pakaian Dinas Beserta Atribut Kelengkapan (Paket)	5	1	1	8	100.000.000,00	(KP3B, Kota Serang, BANTEN)	PENDAPATAN ASLI DAERAH (PAD)	12	13	14	15	16	Biro Pemerintahan dan Otonomi Daerah
	4.01.01.1.05.0009	Pendidikan dan Pelatihan Pegawai Berdasarkan Tugas dan Fungsi	Jumlah Pegawai Berdasarkan Tugas dan Fungsi yang Mengikuti Pendidikan dan Pelatihan (Orang)		10	10	10	75.000.000,00	(KP3B, Kota Serang, BANTEN)	PENDAPATAN ASLI DAERAH (PAD)				10	86.250.000,00	Biro Pemerintahan dan Otonomi Daerah
	4.01.01.1.06	Administrasi Umum Perangkat Daerah						877.000.000,00							765.000.000,00	Biro Pemerintahan dan Otonomi Daerah
	4.01.01.1.06.0002	Penyediaan Peralatan dan Perlengkapan Kantor	Persentase Ketercapaian Kegiatan Administrasi Umum perangkat daerah (%)		100	100	100	100.000.000,00	(KP3B, Kota Serang, BANTEN)	PENDAPATAN ASLI DAERAH (PAD)				100		Biro Pemerintahan dan Otonomi Daerah
	4.01.01.1.06.0004	Penyediaan Bahan Logistik Kantor	Jumlah Paket Peralatan dan Perlengkapan Kantor yang Disediakan (Paket)		1	1	1	100.000.000,00	(KP3B, Kota Serang, BANTEN)	PENDAPATAN ASLI DAERAH (PAD)				1	115.000.000,00	Biro Pemerintahan dan Otonomi Daerah
	4.01.01.1.06.0005	Penyediaan Barang Cetak dan Penggandaan	Jumlah Paket Bahan Logistik Kantor yang Disediakan (Paket)		1	1	1	100.000.000,00	(KP3B, Kota Serang, BANTEN)	PENDAPATAN ASLI DAERAH (PAD)				1	535.000.000,00	Biro Pemerintahan dan Otonomi Daerah
	4.01.01.1.06.0009	Penyelenggaraan Rapat Koordinasi dan Konsultasi SKPD	Jumlah Paket Barang Cetak dan Penggandaan yang Disediakan (Paket)		1	1	1	577.000.000,00	(KP3B, Kota Serang, BANTEN)	PENDAPATAN ASLI DAERAH (PAD)				1		Biro Pemerintahan dan Otonomi Daerah
	4.01.01.1.08	Penyediaan Jasa Penunjang Urusan Pemerintahan Daerah	Jumlah Laporan Penyelenggaraan Rapat Koordinasi dan Konsultasi SKPD (Laporan)					1.600.000.000,00		PENDAPATAN ASLI DAERAH (PAD)					1.700.000.000,00	Biro Pemerintahan dan Otonomi Daerah
	4.01.01.1.08.0004	Penyediaan Jasa Pelayanan Umum Kantor	Persentase Ketercapaian Kegiatan Penyediaan Jasa Penunjang Urusan Pemerintahan Daerah (%)		100	100	100	1.600.000.000,00	(KP3B, Kota Serang, BANTEN)					100	1.700.000.000,00	Biro Pemerintahan dan Otonomi Daerah

NO	KODE	URUSAN/BIDANG URUSAN/PROGRAM/KEGIATAN/ SUB KEGIATAN	INDIKATOR PROGRAM/KEGIATAN/SUB KEGIATAN	Target Akhir Periode RPJMD	REALISASI CAPAIAN RKPD TAHUN 2022	PRAKIRAAN CAPAIAN TARGET RKPD TAHUN 2023	CAPAIAN KINERJA DAN KERANGKA PENDANAAN				PRAKIRAAN MAJU RENCANA TAHUN 2025			PERANGKAT DAERAH PENANGGUNG JAWAB		
							TARGET 2024	PAGU INDIKATIF (Rp)	LOKASI	SUMBER DANA	NASIONAL	DAERAH	KELOMPOK SASARAN		TARGET	PAGU INDIKATIF (Rp)
1	2	3	4	5	6	7	8	9	10	11	12	13	14	15	16	17
			Jumlah Laporan Penyediaan Jasa Pelayanan Umum Kantor yang Disediakan (Laporan)		1	1	1		(KP3B, Kota Serang, BANTEN)	PENDAPATAN ASLI DAERAH (PAD)			Aparatur dan Lembaga Terkait	1		
2.	4.01.03	PROGRAM PEMERINTAHAN DAN OTONOMI DAERAH	Persentase Realisasi Kebijakan Administrasi Kewilayahan (%) Persentase realisasi kebijakan Otonomi Daerah (%) Persentase realisasi kebijakan kerjasama pemerintahan (%)				100.000 100.000 100.000	1.600.000.000,00				Meningkatkan Kualitas Reformasi Birokrasi dan Tata Kelola Pemerintahan			1.855.000.000,00	Biro Pemerintahan dan Otonomi Daerah
	4.01.03.1.01	Pelaksanaan Tugas Pemerintahan	Ketercapaian Jumlah Dokumen Kegiatan Pelaksanaan Tugas Pemerintahan (%)				100	400.000.000,00	(KP3B, Kota Serang, BANTEN)			Meningkatkan Kualitas Reformasi Birokrasi dan Tata Kelola Pemerintahan		100	460.000.000,00	Biro Pemerintahan dan Otonomi Daerah
	4.01.03.1.01.0001	Pengelolaan Administrasi Kebijakan Pemerintahan						100.000.000,00				Memperkuat Stabilitas Polhukhankam dan Transformasi Pelayanan Publik			115.000.000,00	Biro Pemerintahan dan Otonomi Daerah
	4.01.03.1.01.0002	Fasilitasi Pelaksanaan Pemerintahan Umum	Jumlah Dokumen Hasil Pengelolaan Administrasi Kebijakan Pemerintahan (Dokumen)		1	1	1		(KP3B, Kota Serang, BANTEN)	PENDAPATAN ASLI DAERAH (PAD)			Perangkat Daerah Provinsi Banten, Pemerintah Kabupaten/Kota, Pemerintah Pusat, dan lembaga terkait	1		
	4.01.03.1.01.0003	Fasilitasi Penataan Wilayah	Jumlah Dokumen Hasil Koordinasi Pelaksanaan Pemerintahan Umum (Dokumen)		2	2	2		(KP3B, Kota Serang, BANTEN)	PENDAPATAN ASLI DAERAH (PAD)			Perangkat Daerah Provinsi Banten, Pemerintah Kabupaten/Kota, Pemerintah Pusat, dan lembaga terkait	2		
	4.01.03.1.01.0003	Fasilitasi Penataan Wilayah	Jumlah Dokumen Hasil Fasilitasi Penataan Wilayah (Dokumen)		3	3	3	200.000.000,00	(KP3B, Kota Serang, BANTEN)	PENDAPATAN ASLI DAERAH (PAD)			Perangkat Daerah Provinsi Banten, Pemerintah Kabupaten/Kota, Pemerintah Pusat, dan lembaga terkait	3	230.000.000,00	Biro Pemerintahan dan Otonomi Daerah

NO	KODE	URUSAN/BIDANG URUSAN/PROGRAM/KEGIATAN/ SUB KEGIATAN	INDIKATOR PROGRAM/KEGIATAN/SUB KEGIATAN	Target Akhir Periode RPJMD	REALISASI CAPAIAN RKPD TAHUN 2022	PRAKIRAAN CAPAIAN TARGET RKPD TAHUN 2023	CAPAIAN KINERJA DAN KERANGKA PENDANAAN						KELOMPOK SASARAN	PRAKIRAAN MAJU RENCANA TAHUN 2025		PERANGKAT DAERAH PENANGGUNG JAWAB
							TARGET 2024	PAGU INDIKATIF (Rp)	LOKASI	SUMBER DANA	NASIONAL	DAERAH		TARGET	PAGU INDIKATIF (Rp)	
1	2	3	4	5	6	7	8	9	10	11	12	13	14	15	16	17
4.01.03.1.02	Pelaksanaan Otonomi Daerah							620.000.000,00				Meningkatkan Kualitas Reformasi Birokrasi dan Tata Kelola Pemerintahan		15	715.000.000,00	Biro Pemerintahan dan Otonomi Daerah
4.01.03.1.02.0001	Fasilitasi Administrasi Kepala Daerah dan DPRD	Persentase Ketercapaian Kegiatan Pelaksanaan Otonomi Daerah (%)				100	(KP3B, Kota Serang, BANTEN)	100.000.000,00		Memperkuat Stabilitas Polhukhankam dan Transformasi Pelayanan Publik			100		115.000.000,00	Biro Pemerintahan dan Otonomi Daerah
4.01.03.1.02.0002	Pengembangan Otonomi dan Penataan Urusan	Jumlah Dokumen Hasil Fasilitasi Administrasi Kepala Daerah dan DPRD (Dokumen)		2	2	2	(KP3B, Kota Serang, BANTEN)	150.000.000,00		PENDAPATAN ASLI DAERAH (PAD)			Perangkat Daerah Provinsi Banten, Pemerintah Kabupaten/Kota, Pemerintah Pusat, dan lembaga terkait	2	175.000.000,00	Biro Pemerintahan dan Otonomi Daerah
4.01.03.1.02.0003	Evaluasi dan Penyelenggaraan Pemerintahan	Jumlah Dokumen Hasil Pengembangan Otonomi dan Penataan Urusan yang Dilaksanakan (Dokumen)		3	3	3	(KP3B, Kota Serang, BANTEN)	370.000.000,00		PENDAPATAN ASLI DAERAH (PAD)			Perangkat Daerah Provinsi Banten, Pemerintah Kabupaten/Kota, Pemerintah Pusat, dan lembaga terkait	3	425.000.000,00	Biro Pemerintahan dan Otonomi Daerah
4.01.03.1.03	Fasilitasi Kerja Sama Daerah							580.000.000,00				Meningkatkan Kualitas Reformasi Birokrasi dan Tata Kelola Pemerintahan			680.000.000,00	Biro Pemerintahan dan Otonomi Daerah
4.01.03.1.03.0001	Fasilitasi Kerja Sama Antar Pemerintah	Persentase Ketercapaian Kegiatan Fasilitasi Kerjasama Daerah (%)		100.000			(KP3B, Kota Serang, BANTEN)	380.000.000,00		Memperkuat Stabilitas Polhukhankam dan Transformasi Pelayanan Publik			100		450.000.000,00	Biro Pemerintahan dan Otonomi Daerah
			Jumlah Kerja Sama Antar Pemerintah yang Difasilitasi (Dokumen)	10	10	10	(KP3B, Kota Serang, BANTEN)			PENDAPATAN ASLI DAERAH (PAD)			Perangkat Daerah Provinsi Banten, Pemerintah Kabupaten/Kota, Pemerintah Pusat, dan lembaga terkait	10		

NO	KODE	URUSAN/BIDANG URUSAN/PROGRAM/KEGIATAN/ SUB KEGIATAN	INDIKATOR PROGRAM/KEGIATAN/SUB KEGIATAN	Target Akhir Periode RPJMD	REALISASI CAPAIAN RKPD TAHUN 2022	PRAKIRAAN CAPAIAN TARGET RKPD TAHUN 2023	CAPAIAN KINERJA DAN KERANGKA PENDANAAN						KELOMPOK SASARAN	PRAKIRAAN MAJU RENCANA TAHUN 2025		PERANGKAT DAERAH PENANGGUNG JAWAB	
							TARGET 2024	PAGU INDIKATIF (Rp)	LOKASI	SUMBER DANA	NASIONAL	DAERAH		TARGET	PAGU INDIKATIF (Rp)		
1	4.01.03.1.03.0002	Fasilitasi Kerja Sama Badan Usaha/Swasta	Jumlah Kerja Sama Badan Usaha/Swasta yang Difasilitasi (Dokumen)	5	1	1	100.000.000.000	(KP3B, Kota Serang, BANTEN)	PENDAPATAN ASLI DAERAH (PAD)	Memperkuat Stabilitas Polhukhankam dan Transformasi Pelayanan Publik	12	13	14	15	16	17	Biro Pemerintahan dan Otonomi Daerah
	4.01.03.1.03.0003	Evaluasi Pelaksanaan Kerja Sama	Jumlah Kerja Sama yang Dievaluasi (Laporan)		2	2	100.000.000.000	(KP3B, Kota Serang, BANTEN)	PENDAPATAN ASLI DAERAH (PAD)	Memperkuat Stabilitas Polhukhankam dan Transformasi Pelayanan Publik				2			Biro Pemerintahan dan Otonomi Daerah
3.	4.01.04	PROGRAM KESEJAHTERAAN RAKYAT	Cakupan realisasi Fasilitasi Pembinaan Mental Spiritual (%) Persentase Rumusan Kebijakan Urusan Pemerintahan Wajib Yang Berkaitan Dengan Pelayanan Dasar (%) Persentase Rumusan Kebijakan Urusan Pemerintahan Wajib Yang Tidak Berkaitan Dengan Pelayanan Dasar (%)				16.576.000.000,00								24.115.000.000,00		Biro Pemerintahan dan Otonomi Daerah
	4.01.04.1.01	Fasilitasi Pembinaan Mental Spiritual	Persentase Ketercapaian Kegiatan Pembinaan Mental Spiritual (%)				15.626.000.000,00	(KP3B, Kota Serang, BANTEN)		Revolusi Mental dan Pembangunan Kebudayaan				100	23.000.000.000,00		Biro Pemerintahan dan Otonomi Daerah
	4.01.04.1.01.0001	Pengelolaan Sarana dan Prasarana Spiritual	Jumlah Sarana dan Prasarana Spiritual yang Dikelola (Unit)		1	1	6.500.000.000,00	(KP3B, Kota Serang, BANTEN)	PENDAPATAN ASLI DAERAH (PAD)					1	6.500.000.000,00		Biro Pemerintahan dan Otonomi Daerah

NO	KODE	URUSAN/BIDANG URUSAN/PROGRAM/KEGIATAN/ SUB KEGIATAN	INDIKATOR PROGRAM/KEGIATAN/SUB KEGIATAN	Target Akhir Periode RPJMD	REALISASI CAPAIAN RKPD TAHUN 2022	PRAKIRAAN CAPAIAN TARGET RKPD TAHUN 2023	CAPAIAN KINERJA DAN KERANGKA PENDANAAN						KELOMPOK SASARAN	PRAKIRAAN MAJU RENCANA TAHUN 2025		PERANGKAT DAERAH PENANGGUNG JAWAB
							TARGET 2024	PAGU INDIKATIF (Rp)	LOKASI	SUMBER DANA	NASIONAL	PRIORITAS DAERAH		TARGET	PAGU INDIKATIF (Rp)	
1	2	3	4	5	6	7	8	9	10	11	12	13	14	15	16	17
4.01.04.1.01.0002		Fasilitasi Kelembagaan Bina Spiritual	Jumlah Lembaga Bina Spiritual yang Difasilitasi (Lembaga)	2	2	2	2	9.126.000.000,00	(KP3B, Kota Serang, BANTEN)	PENDAPATAN ASLI DAERAH (PAD)	Revolusi Mental dan Pembangunan Kebudayaan		Perangkat Daerah Provinsi Banten, Pemerintah Kabupaten/Kota, Pemerintah Pusat, dan lembaga terkait	2	16.500.000.000,00	Biro Pemerintahan dan Otonomi Daerah
4.01.04.1.02		Fasilitasi Pengembangan Kesejahteraan Rakyat Pelayanan Dasar	Ketercapaian Jumlah Dokumen kegiatan Fasilitasi Pengembangan Kesejahteraan Rakyat Pelayanan Dasar (%)				100.000	450.000.000,00	(KP3B, Kota Serang, BANTEN)		Meningkatkan Kualitas Reformasi Birokrasi dan Tata Kelola Pemerintahan		Biro Pemerintahan dan Otonomi Daerah	100	540.000.000,00	Biro Pemerintahan dan Otonomi Daerah
4.01.04.1.02.0001		Fasilitasi, Koordinasi, Sinkronisasi, Evaluasi dan Capaian Kinerja Kebijakan Kesejahteraan Rakyat Bidang Pendidikan	Jumlah Dokumen Hasil Fasilitasi, Koordinasi, Sinkronisasi, Evaluasi, dan Capaian Kinerja Kebijakan Kesejahteraan Rakyat Bidang Pendidikan (Dokumen)	2	2	2	2	150.000.000,00	(KP3B, Kota Serang, BANTEN)	PENDAPATAN ASLI DAERAH (PAD)	Revolusi Mental dan Pembangunan Kebudayaan		Perangkat Daerah Provinsi Banten, Pemerintah Kabupaten/Kota, Pemerintah Pusat, dan lembaga terkait	2	180.000.000,00	Biro Pemerintahan dan Otonomi Daerah
4.01.04.1.02.0002		Fasilitasi, Koordinasi dan Sinkronisasi, Evaluasi dan Capaian Kinerja Kebijakan Kesejahteraan Rakyat Bidang Kesehatan	Jumlah Dokumen Hasil Fasilitasi, Koordinasi, Sinkronisasi, Evaluasi, dan Capaian Kinerja Kebijakan Kesejahteraan Rakyat Bidang Kesehatan (Dokumen)	2	2	2	2	150.000.000,00	(KP3B, Kota Serang, BANTEN)	PENDAPATAN ASLI DAERAH (PAD)	Revolusi Mental dan Pembangunan Kebudayaan		Perangkat Daerah Provinsi Banten, Pemerintah Kabupaten/Kota, Pemerintah Pusat, dan lembaga terkait	2	180.000.000,00	Biro Pemerintahan dan Otonomi Daerah
4.01.04.1.02.0003		Fasilitasi, Koordinasi dan Sinkronisasi, Evaluasi dan Capaian Kinerja Kebijakan Kesejahteraan Rakyat Bidang Sosial	Jumlah Dokumen Hasil Fasilitasi, Koordinasi, Sinkronisasi, Evaluasi, dan Capaian Kinerja Kebijakan Kesejahteraan Rakyat Bidang Sosial (Dokumen)	2	2	2	2	150.000.000,00	(KP3B, Kota Serang, BANTEN)	PENDAPATAN ASLI DAERAH (PAD)	Revolusi Mental dan Pembangunan Kebudayaan		Perangkat Daerah Provinsi Banten, Pemerintah Kabupaten/Kota, Pemerintah Pusat, dan lembaga terkait	2	180.000.000,00	Biro Pemerintahan dan Otonomi Daerah
4.01.04.1.03		Fasilitasi Pengembangan Kesejahteraan Rakyat Non Pelayanan Dasar	Ketercapaian Jumlah Dokumen kegiatan Fasilitasi Pengembangan Kesejahteraan Rakyat Non Pelayanan Dasar (%)				100	500.000.000,00	(KP3B, Kota Serang, BANTEN)		Meningkatkan Kualitas Reformasi Birokrasi dan Tata Kelola Pemerintahan		Biro Pemerintahan dan Otonomi Daerah	100	575.000.000,00	Biro Pemerintahan dan Otonomi Daerah

NO	KODE	URUSAN/BIDANG URUSAN/PROGRAM/KEGIATAN/ SUB KEGIATAN	INDIKATOR PROGRAM/KEGIATAN/SUB KEGIATAN	Target Akhir Periode RPJMD	REALISASI CAPAIAN RKPJ TAHUN 2022	PRAKIRAAN CAPAIAN TARGET RKPJ TAHUN 2023	CAPAIAN KINERJA DAN KERANGKA PENDANAAN						KELOMPOK SASARAN	PRAKIRAAN MAJU RENCANA TAHUN 2025		PERANGKAT DAERAH PENANGGUNG JAWAB
							TARGET 2024	PAGU INDIKATIF (Rp)	LOKASI	SUMBER DANA	NASIONAL	PRIORITAS DAERAH		TARGET	PAGU INDIKATIF (Rp)	
1	4.01.04.1.03.0001	Koordinasi dan Sinkronisasi Kebijakan Kesejahteraan Rakyat Bidang Kemudahan, Olahraga, Kebudayaan, dan Pariwisata	Jumlah Dokumen Hasil Koordinasi dan Sinkronisasi Kebijakan Kesejahteraan Rakyat Bidang Kemudahan, Olahraga, Kebudayaan, dan Pariwisata (Dokumen)	5	3	3	8	200.000.000,00	(KP3B, Kota Serang, BANTEN)	PENDAPATAN ASLI DAERAH (PAD)	12	13	15	230.000.000,00	Biro Pemerintahan dan Otonomi Daerah	
	4.01.04.1.03.0002	Koordinasi dan Sinkronisasi Kebijakan Kesejahteraan Rakyat Bidang Pemberdayaan Perempuan dan Perlindungan Anak, Pengendalian Penduduk dan Keluarga Berencana, Administrasi Kependudukan dan Pencatatan Sipil, Pemberdayaan Masyarakat dan Desa, Transmigrasi dan Tenaga Kerja	Jumlah Dokumen Hasil Koordinasi dan Sinkronisasi Kebijakan Kesejahteraan Rakyat Bidang Pemberdayaan Perempuan dan Perlindungan Anak, Pengendalian Penduduk dan Keluarga Berencana, Administrasi Kependudukan dan Pencatatan Sipil, Pemberdayaan Masyarakat dan Desa, Transmigrasi dan Tenaga Kerja (Dokumen)		3	3	3	200.000.000,00	(KP3B, Kota Serang, BANTEN)	PENDAPATAN ASLI DAERAH (PAD)	Revolusi Mental dan Pembangunan Kebudayaan		3	230.000.000,00	Biro Pemerintahan dan Otonomi Daerah	
	4.01.04.1.03.0003	Koordinasi dan Sinkronisasi Kebijakan Kesejahteraan Rakyat Bidang Komunikasi, Informatika, Statistik, Persandian, dan Perhubungan	Jumlah Dokumen Hasil Koordinasi dan Sinkronisasi Kebijakan Kesejahteraan Rakyat Bidang Komunikasi, Informatika, Statistik, Persandian, dan Perhubungan (Dokumen)		1	1	1	100.000.000,00	(KP3B, Kota Serang, BANTEN)	PENDAPATAN ASLI DAERAH (PAD)	Revolusi Mental dan Pembangunan Kebudayaan		1	115.000.000,00	Biro Pemerintahan dan Otonomi Daerah	
4	4.01.01	PROGRAM PENUNJANG URUSAN PEMERINTAHAN DAERAH PROVINSI	Persentase Ketercapaian dari Seluruh Kegiatan pada Program Penunjang Urusan Pemerintahan Daerah Provinsi (%)				100.000	513.041.520,00						458.546.000,00	Biro Hukum	
	4.01.01.1.01	Perencanaan, Penganggaran, dan Evaluasi Kinerja Perangkat Daerah	Persentase Ketercapaian Kegiatan Perencanaan, Penganggaran dan Evaluasi Kinerja Sekretariat Daerah (%)				100.000	84.290.300,00			Meningkatkan Kualitas Reformasi Birokrasi dan Tata Kelola Pemerintahan			28.175.000,00	Biro Hukum	
	4.01.01.1.01.0001	Penyusunan Dokumen Perencanaan Perangkat Daerah	Jumlah Dokumen Perencanaan Perangkat Daerah (Dokumen)		1.00	0.00	1.00	13.100.000,00	(KOTA SERANG, BANTEN)	PENDAPATAN ASLI DAERAH (PAD)			1.00	13.100.000,00	Biro Hukum	

NO	KODE	URUSAN/BIDANG URUSAN/PROGRAM/KEGIATAN/ SUB KEGIATAN	INDIKATOR PROGRAM/KEGIATAN/SUB KEGIATAN	Target Akhir Periode RPJMD	REALISASI CAPAIAN RKPD TAHUN 2022	PRAKIRAAN CAPAIAN TARGET RKPD TAHUN 2023	CAPAIAN KINERJA DAN KERANGKA PENDANAAN						KELOMPOK SASARAN	PRAKIRAAN MAJU RENCANA TAHUN 2025		PERANGKAT DAERAH PENANGGUNG JAWAB
							TARGET 2024	PAGU INDIKATIF (Rp)	LOKASI	SUMBER DANA	NASIONAL	DAERAH		TARGET	PAGU INDIKATIF (Rp)	
1	4.01.01.1.01.0002	Koordinasi dan Penyusunan Dokumen RKA- SKPD	Jumlah Dokumen RKA-SKPD dan Laporan Hasil Koordinasi Penyusunan Dokumen RKA-SKPD (Dokumen)	5	1.00	0.00	8	2.499.900,00	(KOTA SERANG, BANTEN)	11	12	13	14	15	16	17
	4.01.01.1.01.0003	Koordinasi dan Penyusunan Dokumen Perubahan RKA-SKPD	Jumlah Dokumen Perubahan RKA-SKPD dan Laporan Hasil Koordinasi Penyusunan Dokumen Perubahan RKA-SKPD (Dokumen)		1.00	0.00	1.00	2.499.900,00	(KOTA SERANG, BANTEN)	PENDAPATAN ASLI DAERAH (PAD)			Aparatur dan Lembaga Terkait	1.00	2.500.000,00	Biro Hukum
	4.01.01.1.01.0004	Koordinasi dan Penyusunan DPA-SKPD	Jumlah Dokumen DPA-SKPD dan Laporan Hasil Koordinasi Penyusunan Dokumen DPA-SKPD (Dokumen)		1.00	0.00	1.00	2.499.900,00	(KOTA SERANG, BANTEN)	PENDAPATAN ASLI DAERAH (PAD)			Aparatur dan Lembaga Terkait	1.00	2.500.000,00	Biro Hukum
	4.01.01.1.01.0005	Koordinasi dan Penyusunan Perubahan DPA- SKPD	Jumlah Dokumen Perubahan DPA-SKPD dan Laporan Hasil Koordinasi Penyusunan Dokumen Perubahan DPA-SKPD (Dokumen)		1.00	0.00	1.00	2.499.900,00	(KOTA SERANG, BANTEN)	PENDAPATAN ASLI DAERAH (PAD)			Aparatur dan Lembaga Terkait	1.00	2.500.000,00	Biro Hukum
	4.01.01.1.01.0006	Koordinasi dan Penyusunan Laporan Capaian Kinerja dan Ikhtisar Realisasi Kinerja SKPD	Jumlah Laporan Capaian Kinerja dan Ikhtisar Realisasi Kinerja SKPD dan Laporan Hasil Koordinasi Penyusunan Laporan Capaian Kinerja dan Ikhtisar Realisasi Kinerja SKPD (Laporan)		1.00	0.00	1.00	2.499.900,00	(KOTA SERANG, BANTEN)	PENDAPATAN ASLI DAERAH (PAD)			Aparatur dan Lembaga Terkait	1.00	2.500.000,00	Biro Hukum
	4.01.01.1.01.0007	Evaluasi Kinerja Perangkat Daerah	Jumlah Laporan Evaluasi Kinerja Perangkat Daerah (Laporan)		1.00	0.00	1.00	58.690.800,00	(KOTA SERANG, BANTEN)	PENDAPATAN ASLI DAERAH (PAD)			Aparatur dan Lembaga Terkait	1.00	2.575.000,00	Biro Hukum
	4.01.01.1.02	Administrasi Keuangan Perangkat Daerah	Persentase Ketercapaian Kegiatan Administrasi Keuangan Perangkat Daerah (%)		100.000			4.000.200,00				Meningkatkan Kualitas Reformasi Birokrasi dan Tata Kelola Pemerintahan			4.000.000,00	Biro Hukum
	4.01.01.1.02.0005	Koordinasi dan Penyusunan Laporan Keuangan Akhir Tahun SKPD	Jumlah Laporan Keuangan Akhir Tahun SKPD dan Laporan Hasil Koordinasi Penyusunan Laporan Keuangan Akhir Tahun SKPD (Laporan)		1.00	0.00	1.00	1.500.000,00	(KOTA SERANG, BANTEN)	PENDAPATAN ASLI DAERAH (PAD)			Aparatur dan Lembaga Terkait	1.00	1.500.000,00	Biro Hukum
	4.01.01.1.02.0006	Pengelolaan dan Penyediaan Bahan Tanggapan Pemeriksaan						1.150.200,00							1.150.000,00	Biro Hukum

VI-558

NO	KODE	URUSAN/BIDANG URUSAN/PROGRAM/KEGIATAN/ SUB KEGIATAN	INDIKATOR PROGRAM/KEGIATAN/SUB KEGIATAN	Target Akhir Periode RPJMD	REALISASI CAPAIAN RKPD TAHUN 2022	PRAKIRAAN CAPAIAN TARGET RKPD TAHUN 2023	CAPAIAN KINERJA DAN KERANGKA PENDANAAN						PRAKIRAAN MAJU RENCANA TAHUN 2025		PERANGKAT DAERAH PENANGGUNG JAWAB	
							TARGET 2024	PAGU INDIKATIF (Rp)	LOKASI	SUMBER DANA	NASIONAL	DAERAH	KELOMPOK SASARAN	TARGET		PAGU INDIKATIF (Rp)
1	2	3	4	5	6	7	8	9	10	11	12	13	14	15	16	17
	4.01.01.1.02.0007	Koordinasi dan Penyusunan Laporan Keuangan Bulanan/ Triwulanan/Semesteran SKPD	Jumlah Dokumen Bahan Tarngapan Pemeriksaan dan Tindak Lanjut (Dokumen)	1.00	0.00	1.00	1.00	1.350.000,00	(KOTA SERANG, BANTEN)	PENDAPATAN ASLI DAERAH (PAD)			Aparatur dan Lembaga Terkait	1.00		Biro Hukum
	4.01.01.1.05.0001	Administrasi Kepegawaian Perangkat Daerah	Jumlah Laporan Keuangan Bulanan/ Triwulanan/Semesteran SKPD dan Laporan Koordinasi Penyusunan Laporan Keuangan Bulanan/Triwulanan/Semesteran SKPD (Laporan)	3.00	0.00	3.00	3.00	30.750.000,00	(KOTA SERANG, BANTEN)	PENDAPATAN ASLI DAERAH (PAD)		Meningkatkan Kualitas Reformasi Birokrasi dan Tata Kelola Pemerintahan	Aparatur dan Lembaga Terkait	3.00	1.350.000,00	Biro Hukum
	4.01.01.1.05.0002	Pengadaan Pakaian Dinas Beserta Atribut Kelengkapannya	Persentase Ketercapaian Kegiatan Administrasi Kepegawaian Perangkat Daerah (%)	0.00	0.00	100.000	100.000									Biro Hukum
	4.01.01.1.05.0009	Pendidikan dan Pelatihan Pegawai Berdasarkan Tugas dan Fungsi	Jumlah Paket Pakaian Dinas Beserta Atribut Kelengkapan (Paket)	0.00	0.00	0.00	0.00	30.750.000,00	(KOTA SERANG, BANTEN)	PENDAPATAN ASLI DAERAH (PAD)			Aparatur dan Lembaga Terkait	2.00	50.500.000,00	Biro Hukum
	4.01.01.1.05.0011	Bimbingan Teknis Implementasi Peraturan Perundang-Undangan	Jumlah Pegawai Berdasarkan Tugas dan Fungsi yang Mengikuti Pendidikan dan Pelatihan (Orang)	0.00	0.00	0.00	4.00		(KOTA SERANG, BANTEN)	PENDAPATAN ASLI DAERAH (PAD)			Aparatur dan Lembaga Terkait	4.00	30.750.000,00	Biro Hukum
	4.01.01.1.06.0002	Administrasi Umum Perangkat Daerah	Jumlah Orang yang Mengikuti Bimbingan Teknis Implementasi Peraturan Perundang-Undangan (Orang)	0.00	0.00	0.00	0.00	170.347.700,00	(KOTA SERANG, BANTEN)	PENDAPATAN ASLI DAERAH (PAD)			Aparatur dan Lembaga Terkait	0.00		Biro Hukum
	4.01.01.1.06.0005	Penyediaan Peralatan dan Perlengkapan Kantor	Persentase Ketercapaian Kegiatan Administrasi Umum Perangkat Daerah (%)	1.00	0.00	100.000	100.000	42.346.000,00	(KOTA SERANG, BANTEN)	PENDAPATAN ASLI DAERAH (PAD)			Aparatur dan Lembaga Terkait	1.00	99.500.000,00	Biro Hukum
	4.01.01.1.06.0005	Penyediaan Barang Cetak dan Pengandaian	Jumlah Paket Peralatan dan Perlengkapan Kantor yang Disediakan (Paket)	1.00	0.00	1.00	1.00	79.000.000,00	(KOTA SERANG, BANTEN)	PENDAPATAN ASLI DAERAH (PAD)			Aparatur dan Lembaga Terkait	1.00	79.000.000,00	Biro Hukum

VI-559

NO	KODE	URUSAN/BIDANG URUSAN/PROGRAM/KEGIATAN/ SUB KEGIATAN	INDIKATOR PROGRAM/KEGIATAN/SUB KEGIATAN	Target Akhir Periode RPJMD	REALISASI CAPAIAN RKPD TAHUN 2022	PRAKIRAAN CAPAIAN TARGET RKPD TAHUN 2023	CAPAIAN KINERJA DAN KERANGKA PENDANAAN						KELOMPOK SASARAN	PRAKIRAAN MAJU RENCANA TAHUN 2025		PERANGKAT DAERAH PENANGGUNG JAWAB
							TARGET 2024	PAGU INDIKATIF (Rp)	LOKASI	SUMBER DANA	NASIONAL	DAERAH		TARGET	PAGU INDIKATIF (Rp)	
1	2	3	4	5	6	7	8	9	10	11	12	13	14	15	16	17
	4.01.01.1.06.0009	Penyelenggaraan Rapat Koordinasi dan Konsultasi SKPD	Jumlah Paket Barang Cetakan dan Penggandaan yang Disediakan (Paket)	1.00	1.00	0.00	1.00	55.000.000,00	(KOTA SERANG, BANITEN)	PENDAPATAN ASLI DAERAH (PAD)			Aparatur dan Lembaga Terkait	1.00		
	4.01.01.1.08	Penyelenggaraan Rapat Koordinasi dan Konsultasi SKPD	Jumlah Laporan Penyelenggaraan Rapat Koordinasi dan Konsultasi SKPD (Laporan)	1.00	1.00	0.00	1.00	55.000.000,00	(KOTA SERANG, BANITEN)	PENDAPATAN ASLI DAERAH (PAD)			Aparatur dan Lembaga Terkait	1.00		Biro Hukum
	4.01.01.1.08.0001	Penyediaan Jasa Penunjang Urusan Pemerintahan Daerah	Persentase Ketercapaian Kegiatan Penyediaan Jasa Penunjang Urusan Pemerintahan Daerah (%)	100.000				223.653.320,00				Meningkatkan Kualitas Reformasi Birokrasi dan Tata Kelola Pemerintahan			111.621.000,00	Biro Hukum
	4.01.01.1.08.0004	Penyediaan Jasa Surat Menyurat	Jumlah Laporan Penyediaan Jasa Surat Menyurat (Laporan)	1.00	1.00	0.00	1.00	1.430.400,00	(KOTA SERANG, BANITEN)	PENDAPATAN ASLI DAERAH (PAD)			Aparatur dan Lembaga Terkait	1.00	1.300.000,00	Biro Hukum
	4.01.01.1.08.0004	Penyediaan Jasa Pelayanan Umum Kantor	Jumlah Laporan Penyediaan Jasa Pelayanan Umum Kantor yang Disediakan (Laporan)	1.00	1.00	0.00	1.00	222.222.920,00	(KOTA SERANG, BANITEN)	PENDAPATAN ASLI DAERAH (PAD)			Aparatur dan Lembaga Terkait	1.00	110.321.000,00	Biro Hukum
5.	4.01.05	PROGRAM FASILITASI DAN KOORDINASI HUKUM	Persentase Dokumentasi Produk Hukum dan Pengelolaan Informasi Hukum (%) Persentase Fasilitasi Bantuan Hukum dan HAM (%) Persentase Ketercapaian Kualitas Fasilitasi dan Evaluasi Produk Hukum Kabupaten/Kota (%) Persentase Ketercapaian Kualitas Produk Hukum Provinsi dan Keselarasan Peraturan Perundangan Daerah dengan Regulasi Hukum Nasional (%)	100.000 100.000 100.000 100.000				3.161.300.417,00				Meningkatkan Kualitas Reformasi Birokrasi dan Tata Kelola Pemerintahan			3.163.836.000,00	Biro Hukum
	4.01.05.1.01	Fasilitasi Penyusunan Perundang-Undangan						1.697.012.000,00				Meningkatkan Kualitas Reformasi Birokrasi dan Tata Kelola Pemerintahan			1.663.836.000,00	Biro Hukum

NO	KODE	URUSAN/BIDANG URUSAN/PROGRAM/KEGIATAN/ SUB KEGIATAN	INDIKATOR PROGRAM/KEGIATAN/SUB KEGIATAN	Target Akhir Periode RPJMD	REALISASI CAPAIAN RKPD TAHUN 2022	PRAKIRAAN CAPAIAN TARGET RKPD TAHUN 2023	CAPAIAN KINERJA DAN KERANGKA PENDANAAN						KELOMPOK SASARAN	PRAKIRAAN MAJU RENCANA TAHUN 2025		PERANGKAT DAERAH PENANGGUNG JAWAB
							TARGET 2024	PAGU INDIKATIF (Rp)	LOKASI	SUMBER DANA	NASIONAL	DAERAH		TARGET	PAGU INDIKATIF (Rp)	
1	2	3	4	5	6	7	8	9	10	11	12	13	14	15	16	17
	4.01.05.1.01.0001	Fasilitasi Penyusunan Produk Hukum Pengaturan	Persentase Ketercapaian Kegiatan Fasilitasi Penyusunan Perundang-undangan (%)			100.000		750.011.500,00			Memperkuat Stabilitas Polhukhankam dan Transformasi Pelayanan Publik				750.000.000,00	Biro Hukum
	4.01.05.1.01.0002	Fasilitasi Penyusunan Produk Hukum Penetapan	Jumlah Produk Hukum Pengaturan yang Disusun (Dokumen)	30	0		(KOTA SERANG, BANTEN)	149.988.500,00		PENDAPATAN ASLI DAERAH (PAD)	Memperkuat Stabilitas Polhukhankam dan Transformasi Pelayanan Publik		Pemerintah Provinsi, Kabupaten/Kota dan Masyarakat	30		Biro Hukum
	4.01.05.1.01.0003	Pendokumentasian Produk Hukum dan Naskah Hukum Lainnya	Jumlah Produk Hukum Penetapan yang Disusun (Dokumen)	50	0		(KOTA SERANG, BANTEN)	297.012.000,00		PENDAPATAN ASLI DAERAH (PAD)	Memperkuat Stabilitas Polhukhankam dan Transformasi Pelayanan Publik		Pemerintah Provinsi, Kabupaten/Kota dan Masyarakat	50	200.000.000,00	Biro Hukum
	4.01.05.1.01.0004	Fasilitasi dan Evaluasi Produk Hukum Kabupaten/Kota	Jumlah Produk Hukum yang Didokumentasi dan Dikelola Informasinya (Dokumen)	6	0		(KOTA SERANG, BANTEN)	500.000.000,00		PENDAPATAN ASLI DAERAH (PAD)	Memperkuat Stabilitas Polhukhankam dan Transformasi Pelayanan Publik		Pemerintah Provinsi, Kabupaten/Kota dan Masyarakat	6	263.836.000,00	Biro Hukum
	4.01.05.1.02	Fasilitasi Bantuan Hukum	Jumlah Produk Hukum Kabupaten/Kota yang Difasilitasi dan Dievaluasi (Dokumen)	60,00	0,00		(KOTA SERANG, BANTEN)	1.464.288.417,00		PENDAPATAN ASLI DAERAH (PAD)	Memperkuat Stabilitas Polhukhankam dan Transformasi Pelayanan Publik	Meningkatkan Kualitas Reformasi Birokrasi dan Tata Kelola Pemerintahan	Pemerintah Provinsi, Kabupaten/Kota dan Masyarakat	60,00	1.500.000.000,00	Biro Hukum
	4.01.05.1.02.0001	Fasilitasi Penyelesaian Masalah Hukum	Persentase Ketercapaian Kegiatan Fasilitasi Bantuan Hukum (%)	100.000				735.000.000,00			Memperkuat Stabilitas Polhukhankam dan Transformasi Pelayanan Publik		Pemerintah Provinsi, Kabupaten/Kota dan Masyarakat	16,00	750.000.000,00	Biro Hukum
	4.01.05.1.02.0002	Fasilitasi Penyelesaian Masalah Non Litigasi dan HAM	Jumlah Masalah Hukum yang Diselesaikan (Kasus)	16,00	0,00		(KOTA SERANG, BANTEN)	729.288.417,00		PENDAPATAN ASLI DAERAH (PAD)	Memperkuat Stabilitas Polhukhankam dan Transformasi Pelayanan Publik		Pemerintah Provinsi, Kabupaten/Kota dan Masyarakat	16,00	750.000.000,00	Biro Hukum

NO	KODE	URUSAN/BIDANG URUSAN/PROGRAM/KEGIATAN/ SUB KEGIATAN	INDIKATOR PROGRAM/KEGIATAN/SUB KEGIATAN	Target Akhir Periode RPJMD	REALISASI CAPAIAN RPKD TAHUN 2022	PRAKIRAAN CAPAIAN TARGET RPKD TAHUN 2023	CAPAIAN KINERJA DAN KERANGKA PENDANAAN						PRAKIRAAN MAJU RENCANA TAHUN 2025		PERANGKAT DAERAH PENANGGUNG JAWAB	
							TARGET 2024	PAGU INDIKATIF (Rp)	LOKASI	SUMBER DANA	NASIONAL	DAERAH	KELOMPOK SASARAN	TARGET		PAGU INDIKATIF (Rp)
1	2	3	4	5	6	7	8	9	10	11	12	13	14	15	16	17
			Jumlah Masalah Non Litigasi dan HAM yang Diselesaikan (Kasus)		34.00	0.00	34.00		(KOTA SERANG, BANTEN)	PENDAPATAN ASLI DAERAH (PAD)			Pemerintah Provinsi, Kabupaten/Kota dan Masyarakat	34.00		
6.	4.01.01	PROGRAM PENUNJANG URUSAN PEMERINTAHAN DAERAH PROVINSI	Persentase Ketercapaian dari Seluruh Kegiatan pada Program Penunjang Urusan Pemerintahan Daerah Provinsi (%)				100.000	598.564.225.00				Meningkatkan Kualitas Reformasi Birokrasi dan Tata Kelola Pemerintahan			613.316.946,00	Biro Organisasi dan Reformasi Birokrasi
	4.01.01.1.01	Perencanaan, Penganggaran, dan Evaluasi Kinerja Perangkat Daerah					100.000	19.700.000.00				Meningkatkan Kualitas Reformasi Birokrasi dan Tata Kelola Pemerintahan			24.200.000,00	Biro Organisasi dan Reformasi Birokrasi
	4.01.01.1.01.0001	Penyusunan Dokumen Perencanaan Perangkat Daerah	Persentase Ketercapaian Kegiatan Perencanaan, Penganggaran, dan Evaluasi Kinerja Perangkat Daerah (%)		1.00	1.00	1.00	4.300.000.00	(KP3B, KOTA SERANG)	PENDAPATAN ASLI DAERAH (PAD)			Aparatur Sipil Negara Biro Organisasi dan Reformasi Birokrasi	1.00	4.300.000,00	Biro Organisasi dan Reformasi Birokrasi
	4.01.01.1.01.0002	Koordinasi dan Penyusunan Dokumen RKA- SKPD	Jumlah Dokumen RKA- SKPD dan Laporan Hasil Koordinasi Penyusunan Dokumen RKA- SKPD (Dokumen)		1	1	1	2.200.000.00	(KP3B, KOTA SERANG)	PENDAPATAN ASLI DAERAH (PAD)			Aparatur Sipil Negara Biro Organisasi dan Reformasi Birokrasi	1	5.000.000,00	Biro Organisasi dan Reformasi Birokrasi
	4.01.01.1.01.0003	Koordinasi dan Penyusunan Dokumen Perubahan RKA- SKPD	Jumlah Dokumen Perubahan RKA- SKPD dan Laporan Hasil Koordinasi Penyusunan Dokumen Perubahan RKA- SKPD (Dokumen)		1	1	1	2.200.000.00	(KP3B, KOTA SERANG)	PENDAPATAN ASLI DAERAH (PAD)			Aparatur Sipil Negara Biro Organisasi dan Reformasi Birokrasi	1	5.000.000,00	Biro Organisasi dan Reformasi Birokrasi
	4.01.01.1.01.0004	Koordinasi dan Penyusunan DPA- SKPD	Jumlah Dokumen DPA- SKPD dan Laporan Hasil Koordinasi Penyusunan Dokumen DPA- SKPD (Dokumen)		1	1	1	1.200.000.00	(KPIIB, KOTA SERANG)	PENDAPATAN ASLI DAERAH (PAD)			Aparatur Sipil Negara Biro Organisasi dan Reformasi Birokrasi	1	450.000,00	Biro Organisasi dan Reformasi Birokrasi
	4.01.01.1.01.0005	Koordinasi dan Penyusunan Perubahan DPA- SKPD	Jumlah Dokumen Perubahan DPA- SKPD dan Laporan Hasil Koordinasi Penyusunan Dokumen Perubahan DPA- SKPD (Dokumen)		1	1	1	1.200.000.00	(KP3B, KOTA SERANG)	PENDAPATAN ASLI DAERAH (PAD)			Aparatur Sipil Negara Biro Organisasi dan Reformasi Birokrasi	1	450.000,00	Biro Organisasi dan Reformasi Birokrasi
	4.01.01.1.01.0006	Koordinasi dan Penyusunan Laporan Capaian Kinerja dan Ikhtisar Realisasi Kinerja SKPD					4.300.000.00	4.300.000.00	(KP3B, KOTA SERANG)	PENDAPATAN ASLI DAERAH (PAD)			Aparatur Sipil Negara Biro Organisasi dan Reformasi Birokrasi		4.500.000,00	Biro Organisasi dan Reformasi Birokrasi

NO	KODE	URUSAN/BIDANG URUSAN/PROGRAM/KEGIATAN/ SUB KEGIATAN	INDIKATOR PROGRAM/KEGIATAN/SUB KEGIATAN	Target Akhir Periode RPJMD	REALISASI CAPAIAN RKPD TAHUN 2022	PRAKIRAAN CAPAIAN TARGET RKPD TAHUN 2023	CAPAIAN KINERJA DAN KERANGKA PENDANAAN						PRAKIRAAN MAJU RENCANA TAHUN 2025		PERANGKAT DAERAH PENANGGUNG JAWAB	
							TARGET 2024	PAGU INDIKATIF (Rp)	LOKASI	SUMBER DANA	PRIORITAS		KELOMPOK SASARAN	TARGET		PAGU INDIKATIF (Rp)
											NASIONAL	DAERAH				
1	2	3	4	5	6	7	8	9	10	11	12	13	14	15	16	17
4.01.01.1.01.0007		Evaluasi Kinerja Perangkat Daerah	Jumlah Laporan Capaian Kinerja dan Ikhtisar Realisasi Kinerja SKPD dan Laporan Hasil Koordinasi Penyusunan Laporan Capaian Kinerja dan Ikhtisar Realisasi Kinerja SKPD (Laporan)	1	1	1	1	4.300.000,00	(KP3B, KOTA SERANG)	PENDAPATAN ASLI DAERAH (PAD)			Aparatur Sipil Negara Biro Organisasi dan Reformasi Birokrasi	1		Biro Organisasi dan Reformasi Birokrasi
4.01.01.1.02		Administrasi Keuangan Perangkat Daerah	Jumlah Laporan Evaluasi Kinerja Perangkat Daerah (Laporan)	1	1		1	4.500.000,00	(KP3B, KOTA SERANG)	PENDAPATAN ASLI DAERAH (PAD)		Meningkatkan Kualitas Reformasi Birokrasi dan Tata Kelola Pemerintahan	Aparatur Sipil Negara Biro Organisasi dan Reformasi Birokrasi	1	5.559.168,00	Biro Organisasi dan Reformasi Birokrasi
4.01.01.1.02.0003		Pelaksanaan Penatausahaan dan Pengujian/Verifikasi Keuangan SKPD	Persentase Ketercapaian Kegiatan Administrasi Keuangan perangkat daerah (%)	100.000			100.000	900.000,00	(KP3B, KOTA SERANG)	PENDAPATAN ASLI DAERAH (PAD)			Aparatur Sipil Negara Biro Organisasi dan Reformasi Birokrasi Pemerintah Provinsi Banten	1.00	459.168,00	Biro Organisasi dan Reformasi Birokrasi
4.01.01.1.02.0004		Koordinasi dan Pelaksanaan Akuntansi SKPD	Jumlah Dokumen Penatausahaan dan Pengujian/Verifikasi Keuangan SKPD (Dokumen)	1	1		1	900.000,00	(KP3B, KOTA SERANG)	PENDAPATAN ASLI DAERAH (PAD)			Aparatur Sipil Negara Biro Organisasi dan Reformasi Birokrasi Pemerintah Provinsi Banten	1	4.200.000,00	Biro Organisasi dan Reformasi Birokrasi
4.01.01.1.02.0005		Koordinasi dan Penyusunan Laporan Keuangan Akhir Tahun SKPD	Jumlah Dokumen Hasil Koordinasi dan Pelaksanaan Akuntansi SKPD (Dokumen)	1	1		1	900.000,00	(KP3B, KOTA SERANG)	PENDAPATAN ASLI DAERAH (PAD)			Aparatur Sipil Negara Biro Organisasi dan Reformasi Birokrasi Pemerintah Provinsi Banten	1.00	300.000,00	Biro Organisasi dan Reformasi Birokrasi
4.01.01.1.02.0007		Koordinasi dan Penyusunan Laporan Keuangan Bulanan/ Triwulanan/Semesteran SKPD	Jumlah Laporan Keuangan Akhir Tahun SKPD dan Laporan Hasil Koordinasi Penyusunan Laporan Keuangan Akhir Tahun SKPD (Laporan)	1	1		1	900.000,00	(KP3B, KOTA SERANG)	PENDAPATAN ASLI DAERAH (PAD)			Aparatur Sipil Negara Biro Organisasi dan Reformasi Birokrasi Pemerintah Provinsi Banten	1.00	300.000,00	Biro Organisasi dan Reformasi Birokrasi
4.01.01.1.02.0008		Penyusunan Pelaporan dan Analisis Prognosis Realisasi Anggaran	Jumlah Laporan Keuangan Bulanan/ Triwulanan/Semesteran SKPD dan Laporan Koordinasi Penyusunan Laporan Keuangan Bulanan/Triwulanan/Semesteran SKPD (Laporan)	1	1		1	900.000,00	(KP3B, KOTA SERANG)	PENDAPATAN ASLI DAERAH (PAD)			Aparatur Sipil Negara Biro Organisasi dan Reformasi Birokrasi Pemerintah Provinsi Banten	1.00	300.000,00	Biro Organisasi dan Reformasi Birokrasi

NO	KODE	URUSAN/BIDANG URUSAN/PROGRAM/KEGIATAN/ SUB KEGIATAN	INDIKATOR PROGRAM/KEGIATAN/SUB KEGIATAN	Target Akhir Periode RPJMD	REALISASI CAPAIAN RKPD TAHUN 2022	PRAKIRAAN CAPAIAN TARGET RKPD TAHUN 2023	CAPAIAN KINERJA DAN KERANGKA PENDANAAN						PRAKIRAAN MAJU RENCANA TAHUN 2025		PERANGKAT DAERAH PENANGGUNG JAWAB	
							TARGET 2024	PAGU INDIKATIF (Rp)	LOKASI	SUMBER DANA	PRIORITAS		TARGET	PAGU INDIKATIF (Rp)		
											NASIONAL	DAERAH				
1	2	3	4	5	6	7	8	9	10	11	12	13	14	15	16	17
			Jumlah Dokumen Pelaporan dan Analisis Prognosis Realisasi Anggaran (Dokumen)	1	1	1	1.00		(KP3B, KOTA SERANG)	PENDAPATAN ASLI DAERAH (PAD)			Aparatur Sipil Negara Biro Organisasi dan Reformasi Birokrasi Pemerintah Provinsi Banten	1.00		
4.01.01.1.05		Administrasi Kepegawaian Perangkat Daerah						51.300.000,00				Meningkatkan Kualitas Reformasi Birokrasi dan Tata Kelola Pemerintahan			65.000.000,00	Biro Organisasi dan Reformasi Birokrasi
4.01.01.1.05.0001		Peningkatan Sarana dan Prasarana Disiplin Pegawai	Persentase Ketercapaian Kegiatan Administrasi Kepegawaian perangkat daerah (%)	100,000				4.300.000,00							45.000.000,00	Biro Organisasi dan Reformasi Birokrasi
4.01.01.1.05.0009		Pendidikan dan Pelatihan Pegawai Berdasarkan Tugas dan Fungsi	Jumlah Unit Peningkatan Sarana dan Prasarana Disiplin Pegawai (Unit)	1	1	1	1	47.000.000,00	(KP3B, KOTA SERANG)	PENDAPATAN ASLI DAERAH (PAD)			Aparatur Sipil Negara Pemerintah Provinsi Banten	1		
			Jumlah Pegawai Berdasarkan Tugas dan Fungsi yang Mengikuti Pendidikan dan Pelatihan (Orang)	4	0.00		4		(KP3B, KOTA SERANG)	PENDAPATAN ASLI DAERAH (PAD)			Aparatur Sipil Negara Pemerintah Provinsi Banten	4	20.000.000,00	Biro Organisasi dan Reformasi Birokrasi
4.01.01.1.06		Administrasi Umum Perangkat Daerah						150.344.255,00				Meningkatkan Kualitas Reformasi Birokrasi dan Tata Kelola Pemerintahan			127.201.809,00	Biro Organisasi dan Reformasi Birokrasi
4.01.01.1.06.0002		Penyediaan Peralatan dan Perlengkapan Kantor	Persentase Ketercapaian Kegiatan Administrasi Umum perangkat daerah (%)	100,000				59.996.600,00							55.884.947,00	Biro Organisasi dan Reformasi Birokrasi
4.01.01.1.06.0004		Penyediaan Bahan Logistik Kantor	Jumlah Paket Peralatan dan Perlengkapan Kantor yang Disediakan (Paket)	1.00	1.00	1.00	1.00		(KP3B, KOTA SERANG)	PENDAPATAN ASLI DAERAH (PAD)			Aparatur Sipil Negara Pemerintah Provinsi Banten	1.00		
			Jumlah Paket Bahan Logistik Kantor yang Disediakan (Paket)	1	1	1	1	40.800.000,00	(KP3B, KOTA SERANG)	PENDAPATAN ASLI DAERAH (PAD)			Aparatur Sipil Negara Pemerintah Provinsi Banten	1	20.800.000,00	Biro Organisasi dan Reformasi Birokrasi
4.01.01.1.06.0005		Penyediaan Barang Cetak dan Penggandaan	Jumlah Paket Barang Cetak dan Penggandaan yang Disediakan (Paket)	1	1	1	1	12.679.225,00	(KP3B, KOTA SERANG)	PENDAPATAN ASLI DAERAH (PAD)			Aparatur Sipil Negara Pemerintah Provinsi Banten	1	20.087.262,00	Biro Organisasi dan Reformasi Birokrasi
4.01.01.1.06.0009		Penyelenggaraan Rapat Koordinasi dan Konsultasi SKPD						19.350.000,00	(KP3B, KOTA SERANG)	PENDAPATAN ASLI DAERAH (PAD)			Aparatur Sipil Negara Pemerintah Provinsi Banten		18.240.000,00	Biro Organisasi dan Reformasi Birokrasi

NO	KODE	URUSAN/BIDANG URUSAN/PROGRAM/KEGIATAN/ SUB KEGIATAN	INDIKATOR PROGRAM/KEGIATAN/SUB KEGIATAN	Target Akhir Periode RPJMD	REALISASI CAPAIAN RKPD TAHUN 2022	PRAKIRAAN CAPAIAN TARGET RKPD TAHUN 2023	CAPAIAN KINERJA DAN KERANGKA PENDANAAN						KELompok Sasaran	PRAKIRAAN MAJU RENCANA TAHUN 2025		PERANGKAT DAERAH PENANGGUNG JAWAB
							TARGET 2024	PAGU INDIKATIF (Rp)	LOKASI	SUMBER DANA	PRIORITAS			TARGET	PAGU INDIKATIF (Rp)	
							8	9	10	11	NASIONAL	DAERAH		15	16	
1	2	3	4	5	6	7	8	9	10	11	12	13	14	15	16	17
	4.01.01.1.06.0010	Penatausahaan Arsip Dinamis pada SKPD	Jumlah Laporan Penyelenggaraan Rapat Koordinasi dan Konsultasi SKPD (Laporan)	1	1	1	1	4.500.000,00	(KP3B, KOTA SERANG)	PENDAPATAN ASLI DAERAH (PAD)			Aparatur Sipil Negara Pemerintah Provinsi Banten	1	6.000.000,00	Biro Organisasi dan Reformasi Birokrasi
	4.01.01.1.06.0011	Dukungan Pelaksanaan Sistem Pemerintahan Berbasis Elektronik pada SKPD	Jumlah Dokumen Penatausahaan Arsip Dinamis pada SKPD (Dokumen)	0,00	0,00	0,00	1	13.018.430,00	(KP3B, KOTA SERANG)	PENDAPATAN ASLI DAERAH (PAD)			Aparatur Sipil Negara Pemerintah Provinsi Banten	1	6.189.600,00	Biro Organisasi dan Reformasi Birokrasi
	4.01.01.1.08	Penyediaan Jasa Penunjang Urusan Pemerintahan Daerah	Jumlah Dokumen Dukungan Pelaksanaan Sistem Pemerintahan Berbasis Elektronik pada SKPD (Dokumen)	0,00	0,00	0,00	1	372.719.970,00	(KP3B, KOTA SERANG)	PENDAPATAN ASLI DAERAH (PAD)			Aparatur Sipil Negara Pemerintah Provinsi Banten	1	391.355.969,00	Biro Organisasi dan Reformasi Birokrasi
	4.01.01.1.08.0004	Penyediaan Jasa Pelayanan Umum Kantor	Persentase Ketercapaian Kegiatan Penyediaan Jasa Penunjang Urusan Pemerintahan Daerah (%)				100.000									
	4.01.01.1.08.0004	Penyediaan Jasa Pelayanan Umum Kantor	Jumlah Laporan Penyediaan Jasa Pelayanan Umum Kantor yang Disediakan (Laporan)	13,00	13,00	13,00	13,00	372.719.970,00	(KP3B, KOTA SERANG)	PENDAPATAN ASLI DAERAH (PAD)			Aparatur Sipil Negara Biro Organisasi dan Reformasi Birokrasi Pemerintah Provinsi Banten	13,00	391.355.969,00	Biro Organisasi dan Reformasi Birokrasi
7.	4.01.02	PROGRAM PENATAAN ORGANISASI	Persentase cakupan kegiatan akuntabilitas Kinerja (%) Persentase cakupan kegiatan kelembagaan dan analisis jabatan (%) Persentase cakupan kegiatan Keतालaksanaan dan pelayanan publik (%) Persentase cakupan kegiatan reformasi dan Budaya Kerja (%)				100.000 100.000 100.000 100.000	2.925.000.000,00							2.917.668.054,00	Biro Organisasi dan Reformasi Birokrasi
	4.01.02.1.01	Fasilitasi Kelembagaan dan Analisis Jabatan						1.480.000.000,00							1.472.668.054,00	Biro Organisasi dan Reformasi Birokrasi

NO	KODE	URUSAN/BIDANG URUSAN/PROGRAM/KEGIATAN/ SUB KEGIATAN	INDIKATOR PROGRAM/KEGIATAN/SUB KEGIATAN	Target Akhir Periode RPJMD	REALISASI CAPAIAN RKPD TAHUN 2022	PRAKIRAAN CAPAIAN TARGET RKPD TAHUN 2023	CAPAIAN KINERJA DAN KERANGKA PENDANAAN						KELOMPOK SASARAN	PRAKIRAAN MAJU RENCANA TAHUN 2025		PERANGKAT DAERAH PENANGGUNG JAWAB
							TARGET 2024	PAGU INDIKATIF (Rp)	LOKASI	SUMBER DANA	NASIONAL	DAERAH		TARGET	PAGU INDIKATIF (Rp)	
1	2	3	4	5	6	7	8	9	10	11	12	13	14	15	16	17
	4.01.02.1.01.0001	Fasilitasi Penataan Kelembagaan Provinsi	Persentase Ketercapaian Kegiatan Fasilitasi Kelembagaan dan Analisis Jabatan (%)			100.000		520.000.000,00			Memperkuat Stabilitas Polhukhankam dan Transformasi Pelayanan Publik				520.000.000,00	Biro Organisasi dan Reformasi Birokrasi
	4.01.02.1.01.0002	Fasilitasi Penataan Kelembagaan Kabupaten/Kota	Jumlah Dokumen Hasil Penataan Kelembagaan Kabupaten/Kota (Dokumen)	2.00	2.00	2.00	2.00	400.000.000,00	(KP3B, KOTA SERANG)	PENDAPATAN ASLI DAERAH (PAD)	Memperkuat Stabilitas Polhukhankam dan Transformasi Pelayanan Publik		Aparatur Sipil Negara Pemerintah Provinsi Banten	2.00		Biro Organisasi dan Reformasi Birokrasi
	4.01.02.1.01.0003	Penataan Analisis Jabatan	Jumlah Dokumen Hasil Fasilitasi Penataan Kelembagaan Kabupaten/Kota (Dokumen)		1	1	1	560.000.000,00	(KP3B, KOTA SERANG)	PENDAPATAN ASLI DAERAH (PAD)	Memperkuat Stabilitas Polhukhankam dan Transformasi Pelayanan Publik		Aparatur Sipil Negara Pemerintah Provinsi Banten	1	552.668.054,00	Biro Organisasi dan Reformasi Birokrasi
	4.01.02.1.02	Fasilitasi Reformasi Birokrasi dan Akuntabilitas Kinerja	Jumlah Dokumen Hasil Pelaksanaan Analisis Jabatan, Analisis Beban Kerja, dan Evaluasi Jabatan (Dokumen)		2.00	2.00	2.00	1.445.000.000,00	(KP3B, KOTA SERANG)	PENDAPATAN ASLI DAERAH (PAD)	Memperkuat Stabilitas Polhukhankam dan Transformasi Pelayanan Publik	Meningkatkan Kualitas Reformasi Birokrasi dan Tata Kelola Pemerintahan			1.445.000.000,00	Biro Organisasi dan Reformasi Birokrasi
	4.01.02.1.02.0001	Pembinaan Pelaksanaan Reformasi Birokrasi	Persentase Ketercapaian Kegiatan Fasilitasi Reformasi Birokrasi dan Akuntabilitas Kinerja (%)			100.000		268.755.100,00			Memperkuat Stabilitas Polhukhankam dan Transformasi Pelayanan Publik				220.000.000,00	Biro Organisasi dan Reformasi Birokrasi
	4.01.02.1.02.0002	Monitoring dan Evaluasi Akuntabilitas Kinerja	Jumlah Dokumen Hasil Pelaksanaan Reformasi Birokrasi (Dokumen)	3	3	3	3	260.000.000,00	(KP3B, KOTA SERANG)	PENDAPATAN ASLI DAERAH (PAD)	Memperkuat Stabilitas Polhukhankam dan Transformasi Pelayanan Publik		Aparatur Sipil Negara Pemerintah Provinsi Banten	3	310.000.000,00	Biro Organisasi dan Reformasi Birokrasi
	4.01.02.1.02.0003	Evaluasi Pelaksanaan Budaya Kerja	Jumlah Dokumen Hasil Monitoring dan Evaluasi Akuntabilitas Kinerja (Dokumen)	2.00	3.00	2.00	2.00	250.000.000,00	(KP3B, KOTA SERANG)	PENDAPATAN ASLI DAERAH (PAD)	Memperkuat Stabilitas Polhukhankam dan Transformasi Pelayanan Publik		Aparatur Sipil Negara Pemerintah Provinsi Banten	3.00	200.000.000,00	Biro Organisasi dan Reformasi Birokrasi

NO	KODE	URUSAN/BIDANG URUSAN/PROGRAM/KEGIATAN/ SUB KEGIATAN	INDIKATOR PROGRAM/KEGIATAN/SUB KEGIATAN	Target Akhir Periode RPJMD	REALISASI CAPAIAN RKPD TAHUN 2022	PRAKIRAAN CAPAIAN TARGET RKPD TAHUN 2023	CAPAIAN KINERJA DAN KERANGKA PENDANAAN						PRAKIRAAN MAJU RENCANA TAHUN 2025		PERANGKAT DAERAH PENANGGUNG JAWAB	
							TARGET 2024	PAGU INDIKATIF (Rp)	LOKASI	SUMBER DANA	NASIONAL	PRIORITAS DAERAH	KELOMPOK SASARAN	TARGET		PAGU INDIKATIF (Rp)
1	2	3	4	5	6	7	8	9	10	11	12	13	14	15	16	17
4.01.02.1.02.0004		Pengelolaan Tatakelola Pemerintahan	Jumlah Laporan Hasil Evaluasi Pelaksanaan Budaya Kerja (Laporan)	2	2	2	2	291.244.900.00	(Kp3B, KOTA SERANG)	PENDAPATAN ASLI DAERAH (PAD)	Memperkuat Stabilitas Polhukhankam dan Transformasi Pelayanan Publik		Aparatur Sipil Negara Pemerintah Provinsi Banten	2	340.000.000,00	Biro Organisasi dan Reformasi Birokrasi
4.01.02.1.02.0005		Fasilitasi Peningkatan Pelayanan Publik	Jumlah Dokumen Hasil Pengelolaan Tata Laksana Pemerintahan (Dokumen)	4	4	4	3	375.000.000,00	(KP3B, KOTA SERANG)	PENDAPATAN ASLI DAERAH (PAD)	Memperkuat Stabilitas Polhukhankam dan Transformasi Pelayanan Publik		Aparatur Sipil Negara Pemerintah Provinsi Banten	3	375.000.000,00	Biro Organisasi dan Reformasi Birokrasi
8.	4.01.01	PROGRAM PENUNJANG URUSAN PEMERINTAHAN DAERAH PROVINSI	Jumlah Dokumen Hasil Fasilitasi Peningkatan Pelayanan Publik (Dokumen)	3	3	3	3	198.913.173.144,00	(KOTA SERANG)	PENDAPATAN ASLI DAERAH (PAD)			Aparatur Sipil Negara Pemerintah Provinsi Banten	3	213.007.029.000,00	Biro Umum dan Perengkapkan
			Persentase Ketercapaian dari Seluruh Kegiatan pada Program Penunjang Urusan Pemerintahan Daerah Provinsi (%)	100.000	100.000	100.000	100.000	100.000								
			Persentase capaian tata kelola keuangan dan aset SETDA (%)	100.000	100.000	100.000	100.000	100.000								
			Persentase capaian layanan rumah tangga pimpinan daerah dan fasilitas layanan SETDA (%)	100.000	100.000	100.000	100.000	100.000								
			Persentase Capaian Fasilitas Tata Usaha (%)	100.000	100.000	100.000	100.000	100.000								
4.01.01.1.01		Perencanaan, Penganggaran, dan Evaluasi Kinerja Perangkat Daerah	Persentase Ketercapaian Kegiatan Perencanaan, Penganggaran, dan Evaluasi Kinerja Perangkat Daerah (%)	100.000	100.000	100.000	100.000	59.000.000,00							66.000.000,00	Biro Umum dan Perengkapkan
4.01.01.1.01.0001		Penyusunan Dokumen Perencanaan Perangkat Daerah	Jumlah Dokumen Perencanaan Perangkat Daerah (Dokumen)	1.00	1.00	1.00	1.00	7.000.000,00	(KP3B, KOTA SERANG)	PENDAPATAN ASLI DAERAH (PAD)			Aparatur dan Lembaga Terkait	1.00	8.000.000,00	Biro Umum dan Perengkapkan
4.01.01.1.01.0002		Koordinasi dan Penyusunan Dokumen RKA- SKPD	Jumlah Dokumen RKA-SKPD dan Laporan Hasil Koordinasi Penyusunan Dokumen RKA-SKPD (Dokumen)	1.00	1.00	1.00	1.00	12.000.000,00	(KP3B, KOTA SERANG)	PENDAPATAN ASLI DAERAH (PAD)			Aparatur dan Lembaga Terkait	1.00	13.000.000,00	Biro Umum dan Perengkapkan
4.01.01.1.01.0003		Koordinasi dan Penyusunan Dokumen Perubahan RKA-SKPD	Jumlah Dokumen RKA-SKPD dan Laporan Hasil Koordinasi Penyusunan Dokumen RKA-SKPD (Dokumen)	1.00	1.00	1.00	1.00	12.000.000,00	(KP3B, KOTA SERANG)	PENDAPATAN ASLI DAERAH (PAD)			Aparatur dan Lembaga Terkait	1.00	13.000.000,00	Biro Umum dan Perengkapkan

NO	KODE	URUSAN/BIDANG URUSAN/PROGRAM/KEGIATAN/ SUB KEGIATAN	INDIKATOR PROGRAM/KEGIATAN/SUB KEGIATAN	Target Akhir Periode RPJMD	REALISASI CAPAIAN RKPD TAHUN 2022	PRAKIRAAN CAPAIAN TARGET RKPD TAHUN 2023	CAPAIAN KINERJA DAN KERANGKA PENDANAAN						PRAKIRAAN MAJU RENCANA TAHUN 2025		PERANGKAT DAERAH PENANGGUNG JAWAB	
							TARGET 2024	PAGU INDIKATIF (Rp)	LOKASI	SUMBER DANA	NASIONAL	DAERAH	KELOMPOK SASARAN	TARGET		PAGU INDIKATIF (Rp)
1	2	3	4	5	6	7	8	9	10	11	12	13	14	15	16	17
	4.01.01.1.01.0004	Koordinasi dan Penyusunan DPA-SKPD	Jumlah Dokumen Perubahan RKA-SKPD dan Laporan Hasil Koordinasi Penyusunan Dokumen Perubahan RKA-SKPD (Dokumen)	1.00	0.00	1.00	1.00	7.000.000,00	(KP3B, KOTA SERANG)	PENDAPATAN ASLI DAERAH (PAD)			Aparatur dan Lembaga Terkait	1.00	8.000.000,00	Biro Umum dan Perangkatkapan
	4.01.01.1.01.0005	Koordinasi dan Penyusunan Perubahan DPA- SKPD	Jumlah Dokumen DPA-SKPD dan Laporan Hasil Koordinasi Penyusunan Dokumen DPA-SKPD (Dokumen)	1.00	0.00	1.00	1.00	7.000.000,00	(KP3B, KOTA SERANG)	PENDAPATAN ASLI DAERAH (PAD)			Aparatur dan Lembaga Terkait	1.00	8.000.000,00	Biro Umum dan Perangkatkapan
	4.01.01.1.01.0006	Koordinasi dan Penyusunan Laporan Capaian Kinerja dan Ikhtisar Realisasi Kinerja SKPD	Jumlah Dokumen Perubahan DPA-SKPD dan Laporan Hasil Koordinasi Penyusunan Dokumen Perubahan DPA-SKPD (Dokumen)	1.00	0.00	1.00	1.00	7.000.000,00	(KP3B, KOTA SERANG)	PENDAPATAN ASLI DAERAH (PAD)			Aparatur dan Lembaga Terkait	1.00	8.000.000,00	Biro Umum dan Perangkatkapan
	4.01.01.1.01.0007	Evaluasi Kinerja Perangkat Daerah	Jumlah Laporan Capaian Kinerja dan Ikhtisar Realisasi Kinerja SKPD dan Laporan Hasil Koordinasi Penyusunan Laporan Capaian Kinerja dan Ikhtisar Realisasi Kinerja SKPD (Laporan)	3.00	0.00	3.00	3.00	7.000.000,00	(KP3B, KOTA SERANG)	PENDAPATAN ASLI DAERAH (PAD)			Aparatur dan Lembaga Terkait	3.00	8.000.000,00	Biro Umum dan Perangkatkapan
	4.01.01.1.02	Administrasi Keuangan Perangkat Daerah	Persentase Ketercapaian Kegiatan Administrasi Keuangan Sekretariat Daerah (%)	100.000				132.056.666.000,00							110.542.762.650,00	Biro Umum dan Perangkatkapan
	4.01.01.1.02.0001	Penyediaan Gaji dan Tunjangan ASN	Jumlah Orang yang Menerima Gaji dan Tunjangan ASN (Orang/ Bulan)	12.00	0.00	12.00	12.00	1.29.647.958.000,00	(KP3B, KOTA SERANG)	PENDAPATAN ASLI DAERAH (PAD), Dana Transfer Umum-Dana Alokasi Umum			ASN Seluruh Biro di Lingkungan Seida dan Lembaga Terkait	12.00	105.170.374.650,00	Biro Umum dan Perangkatkapan
	4.01.01.1.02.0002	Penyediaan Administrasi Pelaksanaan Tugas ASN	Jumlah Dokumen Hasil Penyediaan Administrasi Pelaksanaan Tugas ASN (Dokumen)	1.00	0.00	1.00	1.00	2.000.000.000,00	(KP3B, KOTA SERANG)	PENDAPATAN ASLI DAERAH (PAD)			ASN Seluruh Biro di Lingkungan Seida dan Lembaga Terkait	1.00	4.863.680.000,00	Biro Umum dan Perangkatkapan
	4.01.01.1.02.0003	Pelaksanaan Penatausahaan dan Pengujian/Verifikasi Keuangan SKPD	Jumlah Dokumen Penatausahaan dan Pengujian/Verifikasi Keuangan SKPD (Dokumen)	1.00	0.00	1.00	1.00	350.000.000,00	(KP3B, KOTA SERANG)	PENDAPATAN ASLI DAERAH (PAD)			ASN Seluruh Biro di Lingkungan Seida dan Lembaga Terkait	1.00	450.000.000,00	Biro Umum dan Perangkatkapan

NO	KODE	URUSAN/BIDANG URUSAN/PROGRAM/KEGIATAN/ SUB KEGIATAN	INDIKATOR PROGRAM/KEGIATAN/SUB KEGIATAN	Target Akhir Periode RPJMD	REALISASI CAPAIAN RKPD TAHUN 2022	PRAKIRAAN CAPAIAN TARGET RKPD TAHUN 2023	CAPAIAN KINERJA DAN KERANGKA PENDANAAN						PRAKIRAAN MAJU RENCANA TAHUN 2025		PERANGKAT DAERAH PENANGGUNG JAWAB	
							TARGET 2024	PAGU INDIKATIF (Rp)	LOKASI	SUMBER DANA	NASIONAL	DAERAH	KELOMPOK SASARAN	TARGET		PAGU INDIKATIF (Rp)
1	4.01.01.1.02.0004	Koordinasi dan Pelaksanaan Akumiansi SKPD	Jumlah Dokumen Hasil Koordinasi dan Pelaksanaan Akumiansi SKPD (Dokumen)	5	0.00	1.00	11.750.000,00	(KP3B, KOTA SERANG)	PENDAPATAN ASLI DAERAH (PAD)	12	13	14	15	16	17	Biro Umum dan Perengkapkan
	4.01.01.1.02.0005	Koordinasi dan Penyusunan Laporan Keuangan Akhir Tahun SKPD	Jumlah Laporan Keuangan Akhir Tahun SKPD dan Laporan Hasil Koordinasi Penyusunan Laporan Keuangan Akhir Tahun SKPD (Laporan)		0.00	2.00	20.790.000,00	(KP3B, KOTA SERANG)	PENDAPATAN ASLI DAERAH (PAD)				2.00			Biro Umum dan Perengkapkan
	4.01.01.1.02.0006	Pengelolaan dan Penyajian Bahan Tanggapan Pemeriksaan	Jumlah Dokumen Bahan Tanggapan Pemeriksaan dan Tindak Lanjut Pemeriksaan (Dokumen)		0.00	2.00	2.500.000,00	(KP3B, KOTA SERANG)	PENDAPATAN ASLI DAERAH (PAD)				2.00			Biro Umum dan Perengkapkan
	4.01.01.1.02.0007	Koordinasi dan Penyusunan Laporan Keuangan Bulanan/ Triwulanan/Semesteran SKPD	Jumlah Laporan Keuangan Bulanan/ Triwulanan/Semesteran SKPD dan Laporan Koordinasi Penyusunan Laporan Keuangan Bulanan/Triwulanan/Semesteran SKPD (Laporan)		0.00	12.00	20.068.000,00	(KP3B, KOTA SERANG)	PENDAPATAN ASLI DAERAH (PAD)				12.00			Biro Umum dan Perengkapkan
	4.01.01.1.02.0008	Penyusunan Pelaporan dan Analisis Prognosis Realisasi Anggaran	Jumlah Dokumen Pelaporan dan Analisis Prognosis Realisasi Anggaran (Dokumen)		0.00	1.00	3.600.000,00	(KP3B, KOTA SERANG)	PENDAPATAN ASLI DAERAH (PAD)				1.00			Biro Umum dan Perengkapkan
	4.01.01.1.03	Administrasi Barang Milik Daerah pada Perangkat Daerah	Persentase Ketercapaian Kegiatan Administrasi/Barang Milik Daerah Pada Sekretariat Daerah (%)			100.000	103.236.000,00									Biro Umum dan Perengkapkan
	4.01.01.1.03.0001	Penyusunan Perencanaan Kebutuhan Barang Milik Daerah SKPD	Jumlah Rencana Kebutuhan Barang Milik Daerah SKPD (Dokumen)		0.00	1.00	32.100.000,00	(KP3B, KOTA SERANG)	PENDAPATAN ASLI DAERAH (PAD)				1.00			Biro Umum dan Perengkapkan
	4.01.01.1.03.0002	Pengamanan Barang Milik Daerah SKPD	Jumlah Dokumen Pengamanan Barang Milik Daerah SKPD (Dokumen)		0.00	200.00	30.000.000,00	(KP3B, KOTA SERANG)	PENDAPATAN ASLI DAERAH (PAD)				200.00			Biro Umum dan Perengkapkan
	4.01.01.1.03.0005	Rekonsiliasi dan Penyusunan Laporan Barang Milik Daerah pada SKPD	Jumlah Laporan Rekonsiliasi dan Penyusunan Laporan Barang Milik Daerah pada SKPD (Laporan)		0.00	1.00	13.200.000,00	(KP3B, KOTA SERANG)	PENDAPATAN ASLI DAERAH (PAD)				1.00			Biro Umum dan Perengkapkan
	4.01.01.1.03.0006	Penatausahaan Barang Milik Daerah pada SKPD					27.996.000,00									Biro Umum dan Perengkapkan

NO	KODE	URUSAN/BIDANG URUSAN/PROGRAM/KEGIATAN/ SUB KEGIATAN	INDIKATOR PROGRAM/KEGIATAN/SUB KEGIATAN	Target Akhir Periode RPJMD	REALISASI CAPAIAN RKPD TAHUN 2022	PRAKIRAAN CAPAIAN TARGET RKPD TAHUN 2023	CAPAIAN KINERJA DAN KERANGKA PENDANAAN						PRAKIRAAN MAJU RENCANA TAHUN 2025		PERANGKAT DAERAH PENANGGUNG JAWAB	
							TARGET 2024	PAGU INDIKATIF (Rp)	LOKASI	SUMBER DANA	NASIONAL	DAERAH	TARGET	PAGU INDIKATIF (Rp)		
1	2	3	4	5	6	7	8	9	10	11	12	13	14	15	16	17
	4.01.01.1.05	Administrasi Kepegawaian Perangkat Daerah	Jumlah Laporan Penatausahaan Barang Milik Daerah pada SKPD (Laporan)	0.00	1.00	1.00	1.00	PENDAPATAN ASLI DAERAH (PAD)	(KP3B, KOTA SERANG)				Seluruh Biro di Lingkungan Setda dan Lembaga Terkait	1.00		Biro Umum dan Perengkapkan
	4.01.01.1.05.0009	Pendidikan dan Pelatihan Pegawai Berdasarkan Tugas dan Fungsi	Persentase Ketercapaian Kegiatan Administrasi Kepegawaian perangkat daerah (%)	0.00	40.00	25.00	25.00	PENDAPATAN ASLI DAERAH (PAD)	(KP3B, KOTA SERANG)				Aparatur dan Lembaga Terkait	25.00	430.000.000,00	Biro Umum dan Perengkapkan
	4.01.01.1.05.0011	Bimbingan Teknis Implementasi Peraturan Perundang-Undangan	Jumlah Pegawai Berdasarkan Tugas dan Fungsi yang Mengikuti Pendidikan dan Pelatihan (Orang)	0.00	53.00	26.00	26.00	PENDAPATAN ASLI DAERAH (PAD)	(KP3B, KOTA SERANG)				Aparatur dan Lembaga Terkait	26.00	250.000.000,00	Biro Umum dan Perengkapkan
	4.01.01.1.06	Administrasi Umum Perangkat Daerah	Persentase Ketercapaian Kegiatan Administrasi Umum Sekretariat Daerah (%)		100.000	100.000	100.000	9.070.355.300,00							13.172.319.400,00	Biro Umum dan Perengkapkan
	4.01.01.1.06.0001	Penyediaan Komponen Instalasi Listrik/Penerangan Bangunan Kantor	Jumlah Paket Komponen Instalasi Listrik/Penerangan Bangunan Kantor yang Disediakan (Paket)	0.00	1.00	1.00	1.00	400.000.000,00	(KP3B, KOTA SERANG)				Aparatur dan Lembaga Terkait	1.00	550.807.000,00	Biro Umum dan Perengkapkan
	4.01.01.1.06.0002	Penyediaan Peralatan dan Perengkapkan Kantor	Jumlah Paket Peralatan dan Perengkapkan Kantor yang Disediakan (Paket)	0.00	1.00	1.00	1.00	846.859.000,00	(KP3B, KOTA SERANG)				Aparatur dan Lembaga Terkait	1.00	956.859.000,00	Biro Umum dan Perengkapkan
	4.01.01.1.06.0003	Penyediaan Peralatan Rumah Tangga	Jumlah Paket Peralatan Rumah Tangga yang Disediakan (Paket)	0.00	1.00	1.00	1.00	223.839.300,00	(KP3B, KOTA SERANG)				Aparatur dan Lembaga Terkait	1.00	286.549.300,00	Biro Umum dan Perengkapkan
	4.01.01.1.06.0004	Penyediaan Bahan Logistik Kantor	Jumlah Paket Bahan Logistik Kantor yang Disediakan (Paket)	0.00	1.00	1.00	1.00	2.000.000.000,00	(KP3B, KOTA SERANG)				Aparatur dan Lembaga Terkait	1.00	2.300.735.100,00	Biro Umum dan Perengkapkan
	4.01.01.1.06.0005	Penyediaan Barang Cetak dan Penggandaan	Jumlah Paket Barang Cetak dan Penggandaan yang Disediakan (Paket)	0.00	1.00	1.00	1.00	864.782.000,00	(KP3B, KOTA SERANG)				Aparatur dan Lembaga Terkait	1.00	964.782.000,00	Biro Umum dan Perengkapkan

NO	KODE	URUSAN/BIDANG URUSAN/PROGRAM/KEGIATAN/ SUB KEGIATAN	INDIKATOR PROGRAM/KEGIATAN/SUB KEGIATAN	Target Akhir Periode RPJMD	REALISASI CAPAIAN RKPD TAHUN 2022	PRAKIRAAN CAPAIAN TARGET RKPD TAHUN 2023	CAPAIAN KINERJA DAN KERANGKA PENDANAAN						PRAKIRAAN MAJU RENCANA TAHUN 2025		PERANGKAT DAERAH PENANGGUNG JAWAB	
							TARGET 2024	PAGU INDIKATIF (Rp)	LOKASI	SUMBER DANA	NASIONAL	DAERAH	KELOMPOK SASARAN	TARGET		PAGU INDIKATIF (Rp)
1	4.01.01.1.06.0006	Penyediaan Bahan Bacaan dan Peraturan Perundang-Undangan	Jumlah Dokumen Bahan Bacaan dan Peraturan Perundang-Undangan yang Disediakan (Dokumen)	5	0.00	1.00	8	50.000.000,00	10	11	12	13	14	15	16	17
	4.01.01.1.06.0008	Fasilitas Kunjungan Tamu	Jumlah Laporan Fasilitas Kunjungan Tamu (Laporan)		0.00	1.00	1.00	3.000.000.000,00	(KP3B, KOTA SERANG)	PENDAPATAN ASLI DAERAH (PAD)			Aparatur dan Lembaga Terkait	1.00		Biro Umum dan Perengkapkan
	4.01.01.1.06.0009	Penyelenggaraan Rapat Koordinasi dan Konsultasi SKPD	Jumlah Laporan Penyelenggaraan Rapat Koordinasi dan Konsultasi SKPD (Laporan)		0.00	1.00	1.00	1.000.000.000,00	(KP3B, KOTA SERANG)	PENDAPATAN ASLI DAERAH (PAD)			Aparatur dan Lembaga Terkait	1.00	5.377.712.000,00	Biro Umum dan Perengkapkan
	4.01.01.1.06.0010	Penatausahaan Asip Dinamis pada SKPD	Jumlah Dokumen Penatausahaan Asip Dinamis pada SKPD (Dokumen)		0.00	1.00	1.00	684.875.000,00	(KP3B, KOTA SERANG)	PENDAPATAN ASLI DAERAH (PAD)			Aparatur dan Lembaga Terkait	1.00	2.000.000.000,00	Biro Umum dan Perengkapkan
	4.01.01.1.07	Pengadaan Barang Milik Daerah Penunjang Urusan Pemerintahan Daerah	Persentase Ketercapaian Kegiatan Pengadaan Barang Milik Daerah Penunjang Urusan Pemerintahan Daerah (%)				100.000	1.521.056.794,00								Biro Umum dan Perengkapkan
	4.01.01.1.07.0001	Pengadaan Kendaraan Perorangan Dinas atau Kendaraan Dinas Jabatan	Jumlah Unit Kendaraan Perorangan Dinas atau Kendaraan Dinas Jabatan yang Disediakan (Unit)		0.00	3.00	3.00	300,00	(KP3B, KOTA SERANG)	PENDAPATAN ASLI DAERAH (PAD)			Seluruh Biro di Lingkungan SETDA dan Lembaga Terkait	3.00	2.000.000.000,00	Biro Umum dan Perengkapkan
	4.01.01.1.07.0005	Pengadaan Mebel	Jumlah Paket Mebel yang Disediakan (Paket)		0.00	1.00	1.00	100.000.000,00	(KP3B, KOTA SERANG)	PENDAPATAN ASLI DAERAH (PAD)			Seluruh Biro di Lingkungan SETDA dan Lembaga Terkait	1.00	847.058.700,00	Biro Umum dan Perengkapkan
	4.01.01.1.07.0006	Pengadaan Sarana dan Prasarana Gedung Kantor atau Bangunan Lainnya	Jumlah Unit Peralatan dan Mesin Lainnya yang Disediakan (Unit)		0.00	283.00	283.00	1.340.091.494,00	(KP3B, KOTA SERANG)	PENDAPATAN ASLI DAERAH (PAD)			Seluruh Biro di Lingkungan SETDA dan Lembaga Terkait	283.00	7.471.125.000,00	Biro Umum dan Perengkapkan
	4.01.01.1.07.0010	Pengadaan Sarana dan Prasarana Gedung Kantor atau Bangunan Lainnya	Jumlah Unit Sarana dan Prasarana Gedung Kantor atau Bangunan Lainnya yang Disediakan (Unit)		0.00	1.00	1.00	80.965.000,00	(KP3B, KOTA SERANG)	PENDAPATAN ASLI DAERAH (PAD)			Seluruh Biro di Lingkungan SETDA dan Lembaga Terkait	1.00	80.965.000,00	Biro Umum dan Perengkapkan
	4.01.01.1.08	Penyediaan Jasa Penunjang Urusan Pemerintahan Daerah						24.392.099.400,00							25.499.103.000,00	Biro Umum dan Perengkapkan

NO	KODE	URUSAN/BIDANG URUSAN/PROGRAM/KEGIATAN/ SUB KEGIATAN	INDIKATOR PROGRAM/KEGIATAN/SUB KEGIATAN	Target Akhir Periode RPJMD	REALISASI CAPAIAN RKPD TAHUN 2022	PRAKIRAAN CAPAIAN TARGET RKPD TAHUN 2023	CAPAIAN KINERJA DAN KERANGKA PENDANAAN						PRAKIRAAN MAJU RENCANA TAHUN 2025		PERANGKAT DAERAH PENANGGUNG JAWAB	
							TARGET 2024	PAGU INDIKATIF (Rp)	LOKASI	SUMBER DANA	NASIONAL	DAERAH	KELOMPOK SASARAN	TARGET		PAGU INDIKATIF (Rp)
1	2	3	4	5	6	7	8	9	10	11	12	13	14	15	16	17
	4.01.01.1.08.0001	Penyediaan Jasa Surat Menyurat	Persentase Ketercapaian Kegiatan Penyediaan Jasa Penunjang Urusan Pemerintahan Daerah (%)			100.000		220.000.000,00	(KP3B, KOTA SERANG)	PENDAPATAN ASLI DAERAH (PAD)			Aparatur dan Lembaga Terkait	1.00	220.000.000,00	Biro Umum dan Perengkapkan
	4.01.01.1.08.0002	Penyediaan Jasa Komunikasi, Sumber Daya Air dan Listrik	Jumlah Laporan Penyediaan Jasa Surat Menyurat (Laporan)	0.00	1.00	1.00	1.00	2.672.100.000,00	(KP3B, KOTA SERANG)	PENDAPATAN ASLI DAERAH (PAD)			Aparatur dan Lembaga Terkait	1.00	2.672.100.000,00	Biro Umum dan Perengkapkan
	4.01.01.1.08.0003	Penyediaan Jasa Peralatan dan Perengkapkan Kantor	Jumlah Laporan Penyediaan Jasa Komunikasi, Sumber Daya Air dan Listrik yang Disediakan (Laporan)	0.00	1.00	1.00	1.00	1.512.774.400,00	(KP3B, KOTA SERANG)	PENDAPATAN ASLI DAERAH (PAD)			Aparatur dan Lembaga Terkait	1.00	2.619.778.000,00	Biro Umum dan Perengkapkan
	4.01.01.1.08.0004	Penyediaan Jasa Pelayanan Umum Kantor	Jumlah Laporan Penyediaan Jasa Peralatan dan Perengkapkan Kantor yang Disediakan (Laporan)	0.00	1.00	1.00	1.00	19.987.225.000,00	(KP3B, KOTA SERANG)	PENDAPATAN ASLI DAERAH (PAD)			Aparatur dan Lembaga Terkait	1.00	19.987.225.000,00	Biro Umum dan Perengkapkan
	4.01.01.1.09	Pemeliharaan Barang Milik Daerah Penunjang Urusan Pemerintahan Daerah	Persentase Ketercapaian Kegiatan Pemeliharaan Barang Milik Daerah Penunjang Urusan Pemerintahan (%)			100.000		11.940.915.000,00							20.336.316.200,00	Biro Umum dan Perengkapkan
	4.01.01.1.09.0001	Penyediaan Jasa Pemeliharaan, Biaya Pemeliharaan dan Pajak Kendaraan Perorangan Dinas atau Kendaraan Dinas Jabatan	Jumlah Kendaraan Perorangan Dinas atau Kendaraan Dinas Jabatan yang Dipelihara dan Dibayarkan Pajaknya (Unit)	0.00	22.00	18.00	18.00	892.640.000,00	(KP3B, KOTA SERANG)	PENDAPATAN ASLI DAERAH (PAD)			Seluruh Biro di Lingkungan SETDA dan Lembaga Terkait	18.00	1.120.000.000,00	Biro Umum dan Perengkapkan
	4.01.01.1.09.0002	Penyediaan Jasa Pemeliharaan, Biaya Pemeliharaan, Pajak dan Perizinan Kendaraan Dinas Operasional atau Lapangan	Jumlah Kendaraan Dinas Operasional atau Lapangan yang Dipelihara dan Dibayarkan Pajak dan Periznannya (Unit)	0.00	200.00	200.00	200.00	2.500.000.000,00	(KP3B, KOTA SERANG)	PENDAPATAN ASLI DAERAH (PAD)			Seluruh Biro di Lingkungan SETDA dan Lembaga Terkait	200.00	4.432.119.000,00	Biro Umum dan Perengkapkan
	4.01.01.1.09.0005	Pemeliharaan Mebel	Jumlah Mebel yang Dipelihara (Unit)	0.00	329.00	329.00	329.00	93.750.000,00	(KP3B, KOTA SERANG)	PENDAPATAN ASLI DAERAH (PAD)			Seluruh Biro di Lingkungan SETDA dan Lembaga Terkait	329.00	93.750.000,00	Biro Umum dan Perengkapkan
	4.01.01.1.09.0006	Pemeliharaan Peralatan dan Mesin Lainnya	Jumlah Mebel yang Dipelihara (Unit)	0.00	329.00	329.00	329.00	885.392.000,00	(KP3B, KOTA SERANG)	PENDAPATAN ASLI DAERAH (PAD)			Seluruh Biro di Lingkungan SETDA dan Lembaga Terkait	329.00	4.885.392.000,00	Biro Umum dan Perengkapkan

NO	KODE	URUSAN/BIDANG URUSAN/PROGRAM/KEGIATAN/ SUB KEGIATAN	INDIKATOR PROGRAM/KEGIATAN/SUB KEGIATAN	Target Akhir Periode RPJMD	REALISASI CAPAIAN RKPD TAHUN 2022	PRAKIRAAN CAPAIAN TARGET RKPD TAHUN 2023	CAPAIAN KINERJA DAN KERANGKA PENDANAAN						PRAKIRAAN MAJU RENCANA TAHUN 2025		PERANGKAT DAERAH PENANGGUNG JAWAB	
							TARGET 2024	PAGU INDIKATIF (Rp)	LOKASI	SUMBER DANA	NASIONAL	DAERAH	KELOMPOK SASARAN	TARGET		PAGU INDIKATIF (Rp)
1	2	3	4	5	6	7	8	9	10	11	12	13	14	15	16	17
	4.01.01.1.09.0008	Pemeliharaan Aset Tak Berwujud	Jumlah Peralatan dan Mesin Lainnya yang Dipelihara (Unit)		0.00	371.00	371.00	171.960.000.00	(KP3B, KOTA SERANG)	PENDAPATAN ASLI DAERAH (PAD)			Seluruh Biro di Lingkungan SETDA dan Lembaga Terkait	371.00		Biro Umum dan Perlembagaan
	4.01.01.1.09.0009	Pemeliharaan/Rehabilitasi Gedung Kantor dan Bangunan Lainnya	Jumlah Aset Tak Berwujud yang Dipelihara (Unit)		0.00	2.00	2.00	1.500.000.000.00	(KP3B, KOTA SERANG)	PENDAPATAN ASLI DAERAH (PAD)			Seluruh Biro di Lingkungan SETDA dan Lembaga Terkait	2.00	171.960.000.00	Biro Umum dan Perlembagaan
	4.01.01.1.09.0010	Pemeliharaan/Rehabilitasi Sarana dan Prasarana Gedung Kantor atau Bangunan Lainnya	Jumlah Gedung Kantor dan Bangunan Lainnya yang Dipelihara/Direhabilitasi (Unit)		0.00	1.00	5.00	5.556.200.000.00	(KP3B, KOTA SERANG)	PENDAPATAN ASLI DAERAH (PAD)			Seluruh Biro di Lingkungan SETDA dan Lembaga Terkait	5.00	4.735.922.200.00	Biro Umum dan Perlembagaan
	4.01.01.1.09.0011	Pemeliharaan/Rehabilitasi Sarana dan Prasarana Pendukung Gedung Kantor atau Bangunan Lainnya	Jumlah Sarana dan Prasarana Kantor atau Bangunan Lainnya yang Dipelihara/Direhabilitasi (Unit)		0.00	5.00	5.00	340.973.000.00	(KP3B, KOTA SERANG)	PENDAPATAN ASLI DAERAH (PAD)			Seluruh Biro di Lingkungan SETDA dan Lembaga Terkait	5.00	4.556.200.000.00	Biro Umum dan Perlembagaan
	4.01.01.1.11	Administrasi Keuangan dan Operasional Kepala Daerah dan Wakil Kepala Daerah	Persentase Ketercapaian Kegiatan Administrasi Keuangan dan Operasional Kepala Daerah dan Wakil Kepala Daerah (%)	100.000				13.609.844.350.00							17.647.844.350.00	Biro Umum dan Perlembagaan
	4.01.01.1.11.0001	Penyediaan Gaji dan Tunjangan Kepala Daerah dan Wakil Kepala Daerah	Jumlah Orang yang Menerima Gaji dan Tunjangan Kepala Daerah dan Wakil Kepala Daerah (Orang/Bulan)	12.00	0.00	1.00	12.00	11.089.844.350.00	(KP3B, KOTA SERANG)	PENDAPATAN ASLI DAERAH (PAD)			Kepala Daerah, Wakil Kepala Daerah dan Lembaga Terkait	12.00	11.189.844.350.00	Biro Umum dan Perlembagaan
	4.01.01.1.11.0002	Penyediaan Pakaian Dinas dan Atribut Kelengkapan Kepala Daerah dan Wakil Kepala Daerah	Jumlah Paket Pakaian Dinas dan Atribut Kelengkapan Kepala Daerah dan Wakil Kepala Daerah yang Disediakan (Paket)	1.00	0.00	1.00	1.00	400.000.000.00	(KP3B, KOTA SERANG)	PENDAPATAN ASLI DAERAH (PAD)			Kepala Daerah, Wakil Kepala Daerah dan Lembaga Terkait	1.00	1.168.000.000.00	Biro Umum dan Perlembagaan
	4.01.01.1.11.0003	Pelaksanaan Medical Check Up Kepala Daerah dan Wakil Kepala Daerah	Jumlah Orang yang Mengikuti Medical Check Up Kepala Daerah dan Wakil Kepala Daerah (Orang)	4.00	0.00	2.00	4.00	120.000.000.00	(KP3B, KOTA SERANG)	PENDAPATAN ASLI DAERAH (PAD)			Kepala Daerah, Wakil Kepala Daerah dan Lembaga Terkait	4.00	240.000.000.00	Biro Umum dan Perlembagaan

NO	KODE	URUSAN/BIDANG URUSAN/PROGRAM/KEGIATAN/ SUB KEGIATAN	INDIKATOR PROGRAM/KEGIATAN/SUB KEGIATAN	Target Akhir Periode RPJMD	REALISASI CAPAIAN RKPD TAHUN 2022	PRAKIRAAN CAPAIAN TARGET RKPD TAHUN 2023	CAPAIAN KINERJA DAN KERANGKA PENDANAAN						KELOMPOK SASARAN	PRAKIRAAN MAJU RENCANA TAHUN 2025		PERANGKAT DAERAH PENANGGUNG JAWAB	
							TARGET 2024	PAGU INDIKATIF (Rp)	LOKASI	SUMBER DANA	NASIONAL	PRIORITAS DAERAH		TARGET	PAGU INDIKATIF (Rp)		
1	4.01.01.1.02.0004	2	Koordinasi dan Pelaksanaan Akumansi SKPD	4	5	6	7	8	9	10	11	12	13	14	15	16	17
	4.01.01.1.02.0004		Jumlah Dokumen Hasil Koordinasi dan Pelaksanaan Akumansi SKPD (Dokumen)	1	12	1	12	1.500.000,00	(Kelurahan Sukajaya Kecamatan Curug Kota Serang, BANTEN)	PENDAPATAN ASLI DAERAH (PAD)	Memperkuat Stabilitas Polhukhankam dan Transformasi Pelayanan Publik		12	Aparatur Biro PBJ dan LPSE dan OPD Terkait	12	1.500.000,00	Biro Pengadaan Barang/Jasa dan Layanan Pengadaan Secara Elektronik
	4.01.01.1.02.0005		Koordinasi dan Penyusunan Laporan Keuangan Akhir Tahun SKPD	1	1	1	1	600.000,00	(Kelurahan Sukajaya Kecamatan Curug Kota Serang, BANTEN)	PENDAPATAN ASLI DAERAH (PAD)	Memperkuat Stabilitas Polhukhankam dan Transformasi Pelayanan Publik			Aparatur Biro PBJ dan LPSE dan OPD Terkait	1	600.000,00	Biro Pengadaan Barang/Jasa dan Layanan Pengadaan Secara Elektronik
	4.01.01.1.02.0006		Pengelolaan dan Penyediaan Bahan Tanggapan Pemeriksaan					2.150.000,00	(Kelurahan Sukajaya Kecamatan Curug Kota Serang, BANTEN)	PENDAPATAN ASLI DAERAH (PAD)	Memperkuat Stabilitas Polhukhankam dan Transformasi Pelayanan Publik			Aparatur Biro PBJ dan LPSE dan OPD Terkait	1	2.150.000,00	Biro Pengadaan Barang/Jasa dan Layanan Pengadaan Secara Elektronik
	4.01.01.1.02.0007		Koordinasi dan Penyusunan Laporan Keuangan Bulanan/ Triwulanan/Semesteran SKPD	1	1	1	1	5.250.000,00	(Kelurahan Sukajaya Kecamatan Curug Kota Serang, BANTEN)	PENDAPATAN ASLI DAERAH (PAD)	Memperkuat Stabilitas Polhukhankam dan Transformasi Pelayanan Publik			Aparatur Biro PBJ dan LPSE dan OPD Terkait	1	5.250.000,00	Biro Pengadaan Barang/Jasa dan Layanan Pengadaan Secara Elektronik
	4.01.01.1.02.0008		Penyusunan Pelaporan dan Analisis Prognosis Realisasi Anggaran					1.000.000,00	(Kelurahan Sukajaya Kecamatan Curug Kota Serang, BANTEN)	PENDAPATAN ASLI DAERAH (PAD)	Memperkuat Stabilitas Polhukhankam dan Transformasi Pelayanan Publik			Aparatur Biro PBJ dan LPSE dan OPD Terkait	1	1.000.000,00	Biro Pengadaan Barang/Jasa dan Layanan Pengadaan Secara Elektronik
	4.01.01.1.05		Administrasi Kepegawaian Perangkat Daerah					180.000.000,00	(Kelurahan Sukajaya Kecamatan Curug Kota Serang, BANTEN)	PENDAPATAN ASLI DAERAH (PAD)	Meningkatkan Kualitas Reformasi Birokrasi dan Tata Kelola Pemerintahan				100	144.633.455,00	Biro Pengadaan Barang/Jasa dan Layanan Pengadaan Secara Elektronik
	4.01.01.1.05.0001		Peningkatan Sarana dan Prasarana Disiplin Pegawai					7.000.000,00	(Kelurahan Sukajaya Kecamatan Curug Kota Serang, BANTEN)	PENDAPATAN ASLI DAERAH (PAD)	Memperkuat Stabilitas Polhukhankam dan Transformasi Pelayanan Publik					10.000.000,00	Biro Pengadaan Barang/Jasa dan Layanan Pengadaan Secara Elektronik

NO	KODE	URUSAN/BIDANG URUSAN/PROGRAM/KEGIATAN/ SUB KEGIATAN	INDIKATOR PROGRAM/KEGIATAN/SUB KEGIATAN	Target Akhir Periode RPJMD	REALISASI CAPAIAN RKPD TAHUN 2022	PRAKIRAAN CAPAIAN TARGET RKPD TAHUN 2023	CAPAIAN KINERJA DAN KERANGKA PENDANAAN						KELOMPOK SASARAN	PRAKIRAAN MAJU RENCANA TAHUN 2025		PERANGKAT DAERAH PENANGGUNG JAWAB
							TARGET 2024	PAGU INDIKATIF (Rp)	LOKASI	SUMBER DANA	NASIONAL	DAERAH		TARGET	PAGU INDIKATIF (Rp)	
1	2	3	4	5	6	7	8	9	10	11	12	13	14	15	16	17
	4.01.01.1.05.0002	Pengadaan Pakaian Dinas Beserta Atribut Kelengkapannya	Jumlah Unit Peningkatan Sarana dan Prasarana Disiplin Pegawai (Unit)	0.00	3.00	3.00	3.00	105.000.000,00	(Kelurahan Sukajaya Kecamatan Curug Kota Serang, BANTEN)	PENDAPATAN ASLI DAERAH (PAD)	Memperkuat Stabilitas Polhukhankam dan Transformasi Pelayanan Publik	Aparatur Biro PBJ dan LPSE	2.00	57.133.455,00	Biro Pengadaan Barang/Jasa dan Layanan Pengadaan Secara Elektronik	
	4.01.01.1.05.0009	Pendidikan dan Pelatihan Pegawai Berdasarkan Tugas dan Fungsi	Jumlah Paket Pakaian Dinas Beserta Atribut Kelengkapan (Paket)	0.00	1	1	40.000.000,00	(Kelurahan Sukajaya Kecamatan Curug Kota Serang, BANTEN)	PENDAPATAN ASLI DAERAH (PAD)	Memperkuat Stabilitas Polhukhankam dan Transformasi Pelayanan Publik	Aparatur Biro PBJ dan LPSE	1	52.500.000,00	Biro Pengadaan Barang/Jasa dan Layanan Pengadaan Secara Elektronik		
	4.01.01.1.05.0010	Sosialisasi Peraturan Perundang-Undangan	Jumlah Pegawai Berdasarkan Tugas dan Fungsi yang Mengikuti Pendidikan dan Pelatihan (Orang)	1	6	8	28.000.000,00	(Kelurahan Sukajaya Kecamatan Curug Kota Serang, BANTEN)	PENDAPATAN ASLI DAERAH (PAD)	Memperkuat Stabilitas Polhukhankam dan Transformasi Pelayanan Publik	Aparatur Biro PBJ dan LPSE	6	25.000.000,00	Biro Pengadaan Barang/Jasa dan Layanan Pengadaan Secara Elektronik		
	4.01.01.1.06	Administrasi Umum Perangkat Daerah	Jumlah Orang yang Mengikuti Sosialisasi Peraturan Perundang-Undangan (Orang)	0.00	35	35	401.200.892,00	(Kelurahan Sukajaya Kecamatan Curug Kota Serang, BANTEN)	PENDAPATAN ASLI DAERAH (PAD)	Meningkatkan Kualitas Reformasi Birokrasi dan Tata Kelola Pemerintahan	Aparatur Biro PBJ dan LPSE	35	487.500.000,00	Biro Pengadaan Barang/Jasa dan Layanan Pengadaan Secara Elektronik		
	4.01.01.1.06.0002	Penyediaan Peralatan dan Perlengkapan Kantor	Persentase Ketercapaian Kegiatan Administrasi Umum perangkat daerah (%)	100.000	100.000	100.000	180.000.000,00	(Kelurahan Sukajaya Kecamatan Curug Kota Serang, BANTEN)	PENDAPATAN ASLI DAERAH (PAD)	Memperkuat Stabilitas Polhukhankam dan Transformasi Pelayanan Publik	Aparatur Biro PBJ dan LPSE dan OPD Terkait	100	264.500.000,00	Biro Pengadaan Barang/Jasa dan Layanan Pengadaan Secara Elektronik		
	4.01.01.1.06.0003	Penyediaan Peralatan Rumah Tangga	Jumlah Paket Peralatan dan Perlengkapan Kantor yang Disediakan (Paket)	14	2	2	10.000.000,00	(Kelurahan Sukajaya Kecamatan Curug Kota Serang, BANTEN)	PENDAPATAN ASLI DAERAH (PAD)	Memperkuat Stabilitas Polhukhankam dan Transformasi Pelayanan Publik	Aparatur Biro PBJ dan LPSE dan OPD Terkait	2	10.000.000,00	Biro Pengadaan Barang/Jasa dan Layanan Pengadaan Secara Elektronik		
	4.01.01.1.06.0004	Penyediaan Bahan Logistik Kantor	Jumlah Paket Peralatan Rumah Tangga yang Disediakan (Paket)	13	1	1	40.000.000,00	(Kelurahan Sukajaya Kecamatan Curug Kota Serang, BANTEN)	PENDAPATAN ASLI DAERAH (PAD)	Memperkuat Stabilitas Polhukhankam dan Transformasi Pelayanan Publik	Aparatur Biro PBJ dan LPSE dan OPD Terkait	1	33.000.000,00	Biro Pengadaan Barang/Jasa dan Layanan Pengadaan Secara Elektronik		

NO	KODE	URUSAN/BIDANG URUSAN/PROGRAM/KEGIATAN/ SUB KEGIATAN	INDIKATOR PROGRAM/KEGIATAN/SUB KEGIATAN	Target Akhir Periode RPJMD	REALISASI CAPAIAN RKPD TAHUN 2022	PRAKIRAAN CAPAIAN TARGET RKPD TAHUN 2023	CAPAIAN KINERJA DAN KERANGKA PENDANAAN						KELompok Sasaran	PRAKIRAAN MAJU RENCANA TAHUN 2025		PERANGKAT DAERAH PENANGGUNG JAWAB
							TARGET 2024	PAGU INDIKATIF (Rp)	LOKASI	SUMBER DANA	PRIORITAS			TARGET	PAGU INDIKATIF (Rp)	
											NASIONAL	DAERAH				
1	2	3	4	5	6	7	8	9	10	11	12	13	14	15	16	17
	4.01.01.1.06.0005	Penyediaan Barang Cetakan dan Penggandaan	Jumlah Paket Bahan Logistik Kantor yang Disediakan (Paket)	1	1	1	1	24.000.000,00	(Kelurahan Sukajaya Kecamatan Curig Kota Serang, BANTEN)	PENDAPATAN ASLI DAERAH (PAD)	Memperkuat Stabilitas Polhukhankam dan Transformasi Pelayanan Publik		Aparatur Biro PBJ dan LPSE dan OPD Terkait	1	25.000.000,00	Biro Pengadaan Barang/Jasa dan Layanan Pengadaan Secara Elektronik
	4.01.01.1.06.0009	Penyelenggaraan Rapat Koordinasi dan Konsultasi SKPD	Jumlah Paket Barang Cetakan dan Penggandaan yang Disediakan (Paket)	12	1	1	1	145.000.000,00	(Kelurahan Sukajaya Kecamatan Curig Kota Serang, BANTEN)	PENDAPATAN ASLI DAERAH (PAD)	Memperkuat Stabilitas Polhukhankam dan Transformasi Pelayanan Publik		Aparatur Biro PBJ dan LPSE dan OPD Terkait	1	150.000.000,00	Biro Pengadaan Barang/Jasa dan Layanan Pengadaan Secara Elektronik
	4.01.01.1.06.0010	Penatausahaan Asip Dinamis pada SKPD	Jumlah Laporan Penyelenggaraan Rapat Koordinasi dan Konsultasi SKPD (Laporan)	12	1	1	1	2.200.892,00	(Kelurahan Sukajaya Kecamatan Curig Kota Serang, BANTEN)	PENDAPATAN ASLI DAERAH (PAD)	Memperkuat Stabilitas Polhukhankam dan Transformasi Pelayanan Publik		Aparatur Biro PBJ dan LPSE dan OPD Terkait	1	5.000.000,00	Biro Pengadaan Barang/Jasa dan Layanan Pengadaan Secara Elektronik
	4.01.01.1.08	Penyediaan Jasa Penunjang Urusan Pemerintahan Daerah	Jumlah Dokumen Penatausahaan Asip Dinamis pada SKPD (Dokumen)		0.00	1	1	1.842.000.000,00				Meningkatkan Kualitas Reformasi Birokrasi dan Tata Kelola Pemerintahan		100	1.842.000.000,00	Biro Pengadaan Barang/Jasa dan Layanan Pengadaan Secara Elektronik
	4.01.01.1.08.0002	Penyediaan Jasa Komunikasi, Sumber Daya Air dan Listrik	Persentase Ketercapaian Kegiatan Penyediaan Jasa Penunjang Urusan Pemerintahan Daerah (%)				100.000	24.000.000,00	(Kelurahan Sukajaya Kecamatan Curig Kota Serang, BANTEN)		Memperkuat Stabilitas Polhukhankam dan Transformasi Pelayanan Publik				24.000.000,00	Biro Pengadaan Barang/Jasa dan Layanan Pengadaan Secara Elektronik
	4.01.01.1.08.0004	Penyediaan Jasa Pelayanan Umum Kantor	Jumlah Laporan Penyediaan Jasa Komunikasi, Sumber Daya Air dan Listrik yang Disediakan (Laporan)		5	12	12	1.818.000.000,00			Memperkuat Stabilitas Polhukhankam dan Transformasi Pelayanan Publik		Aparatur Biro PBJ dan LPSE dan OPD Terkait	12	1.818.000.000,00	Biro Pengadaan Barang/Jasa dan Layanan Pengadaan Secara Elektronik
9.	4.01.07	PROGRAM KEBIJAKAN DAN PELAYANAN PENGADAAN BARANG DAN JASA	Jumlah Laporan Penyediaan Jasa Pelayanan Umum Kantor yang Disediakan (Laporan)		64	12	12	1.725.000.000,00	(Kelurahan Sukajaya Kecamatan Curig Kota Serang, BANTEN)	PENDAPATAN ASLI DAERAH (PAD)	Memperkuat Stabilitas Polhukhankam dan Transformasi Pelayanan Publik		Aparatur Biro PBJ dan LPSE dan OPD Terkait	12	2.047.644.545,00	Biro Pengadaan Barang/Jasa dan Layanan Pengadaan Secara Elektronik

NO	KODE	URUSAN/BIDANG URUSAN/PROGRAM/KEGIATAN/ SUB KEGIATAN	INDIKATOR PROGRAM/KEGIATAN/SUB KEGIATAN	Target Akhir Periode RPJMD	REALISASI CAPAIAN RKPD TAHUN 2022	PRAKIRAAN CAPAIAN TARGET RKPD TAHUN 2023	CAPAIAN KINERJA DAN KERANGKA PENDANAAN						KELompok Sasaran	PRAKIRAAN MAJU RENCANA TAHUN 2025		PERANGKAT DAERAH PENANGGUNG JAWAB
							TARGET 2024	PAGU INDIKATIF (Rp)	LOKASI	SUMBER DANA	PRIORITAS			TARGET	PAGU INDIKATIF (Rp)	
											NASIONAL	DAERAH				
1	2	3	4	5	6	7	8	9	10	11	12	13	14	15	16	17
			A. Pemanfaatan Sistem Pengadaan (Nilai) B. Tingkat Kematangan UKPBJ (Nilai) C. Kualifikasi dan Kompetensi SDM PBJ (Nilai)			30.000 31.110 25.430										
4.01.07.1.01		Pengelolaan Pengadaan Barang dan Jasa	Presemase Ketercapaian Kegiatan Pengelolaan Pengadaan Barang dan Jasa (%)			100.000	400.000.000,00	(Kelurahan Sukajaya Kecamatan Curug Kota Serang, BANTEN)			Memperkuat Stabilitas Polhukhankam dan Transformasi Pelayanan Publik	Meningkatkan Kualitas Reformasi Birokrasi dan Tata Kelola Pemerintahan		100	550.000.000,00	Biro Pengadaan Barang/Jasa dan Layanan Pengadaan Secara Elektronik
4.01.07.1.01.0001		Pengelolaan Strategi Pengadaan Barang dan Jasa	Jumlah Laporan Hasil Strategi Pengadaan Barang dan Jasa (Laporan)		2	2	130.000.000,00	(Kelurahan Sukajaya Kecamatan Curug Kota Serang, BANTEN)					Perangkat Daerah Provinsi Banten, Pengadaan Barang dan Jasa Pemerintah Kabupaten/Kota dan Pemerintah Pusat	2	150.000.000,00	Biro Pengadaan Barang/Jasa dan Layanan Pengadaan Secara Elektronik
4.01.07.1.01.0002		Pelaksanaan Pengadaan Barang dan Jasa	Jumlah Laporan Hasil Pelaksanaan Pengadaan Barang dan Jasa (Laporan)		1	1	200.000.000,00	(Kelurahan Sukajaya Kecamatan Curug Kota Serang, BANTEN)			Memperkuat Stabilitas Polhukhankam dan Transformasi Pelayanan Publik		Perangkat Daerah Provinsi Banten, Pengadaan Barang dan Jasa Pemerintah Kabupaten/Kota dan Pemerintah Pusat	1	190.000.000,00	Biro Pengadaan Barang/Jasa dan Layanan Pengadaan Secara Elektronik
4.01.07.1.01.0003		Pemantauan dan Evaluasi Pengadaan Barang dan Jasa	Jumlah Laporan Hasil Pemantauan dan Evaluasi Pengadaan Barang dan Jasa (Laporan)		3	3	70.000.000,00	(Kelurahan Sukajaya Kecamatan Curug Kota Serang, BANTEN)			Memperkuat Stabilitas Polhukhankam dan Transformasi Pelayanan Publik		Perangkat Daerah Provinsi Banten, Pengadaan Barang dan Jasa Pemerintah Kabupaten/Kota dan Pemerintah Pusat	3	210.000.000,00	Biro Pengadaan Barang/Jasa dan Layanan Pengadaan Secara Elektronik
4.01.07.1.02		Pengelolaan Layanan Pengadaan Secara Elektronik					825.000.000,00					Meningkatkan Kualitas Reformasi Birokrasi dan Tata Kelola Pemerintahan			980.000.000,00	Biro Pengadaan Barang/Jasa dan Layanan Pengadaan Secara Elektronik

NO	KODE	URUSAN/BIDANG URUSAN/PROGRAM/KEGIATAN/ SUB KEGIATAN	INDIKATOR PROGRAM/KEGIATAN/SUB KEGIATAN	Target Akhir Periode RPJMD	REALISASI CAPAIAN RKPD TAHUN 2022	PRAKIRAAN CAPAIAN TARGET RKPD TAHUN 2023	CAPAIAN KINERJA DAN KERANGKA PENDANAAN						KELOMPOK SASARAN	PRAKIRAAN MAJU RENCANA TAHUN 2025		PERANGKAT DAERAH PENANGGUNG JAWAB
							TARGET 2024	PAGU INDIKATIF (Rp)	LOKASI	SUMBER DANA	NASIONAL	DAERAH		TARGET	PAGU INDIKATIF (Rp)	
							8	9	10	11	12	13		15	16	
1	2	3	4	5	6	7	8	9	10	11	12	13	14	15	16	17
	4.01.07.1.02.0001	Pengelolaan Sistem Pengadaan Secara Elektronik	Presentase Ketercapaian Kegiatan Pengelolaan Layanan Pengadaan Secara Elektronik (%)				100.000	505.000.000,00	(Kelurahan Sukajaya Kecamatan Curug Kota Serang, BANTEN)	PENDAPATAN ASLI DAERAH (PAD)	Memperkuat Stabilitas Polhukhankam dan Transformasi Pelayanan Publik			100	510.000.000,00	Biro Pengadaan Barang/Jasa dan Layanan Pengadaan Secara Elektronik
	4.01.07.1.02.0002	Pengembangan Sistem Informasi Pengadaan Barang dan Jasa	Jumlah Laporan Pengelolaan Sistem Pengadaan Secara Elektronik (Laporan)		12	1	1	1.40.000.000,00	(Kelurahan Sukajaya Kecamatan Curug Kota Serang, BANTEN)	PENDAPATAN ASLI DAERAH (PAD)	Memperkuat Stabilitas Polhukhankam dan Transformasi Pelayanan Publik		Perangkat Daerah Provinsi Banten, Pengadaan Barang dan Jasa Pemerintah Kabupaten/Kota dan Pemerintah Pusat	1	170.000.000,00	Biro Pengadaan Barang/Jasa dan Layanan Pengadaan Secara Elektronik
	4.01.07.1.02.0003	Pengelolaan Informasi Pengadaan Barang dan Jasa	Jumlah Laporan Pengembangan Sistem Informasi Pengadaan Barang dan Jasa (Laporan)		12.00	1.00	1.00	180.000.000,00	(Kelurahan Sukajaya Kecamatan Curug Kota Serang, BANTEN)	PENDAPATAN ASLI DAERAH (PAD)	Memperkuat Stabilitas Polhukhankam dan Transformasi Pelayanan Publik		Perangkat Daerah Provinsi Banten, Pengadaan Barang dan Jasa Pemerintah Kabupaten/Kota dan Pemerintah Pusat	1.00	300.000.000,00	Biro Pengadaan Barang/Jasa dan Layanan Pengadaan Secara Elektronik
	4.01.07.1.03	Pembinaan dan Advokasi Pengadaan Barang dan Jasa	Jumlah Laporan Pengelolaan Informasi Pengadaan Barang dan Jasa (Laporan)		12	1	1	500.000.000,00			Meningkatkan Kualitas Reformasi Birokrasi dan Tata Kelola Pemerintahan			100	517.644.545,00	Biro Pengadaan Barang/Jasa dan Layanan Pengadaan Secara Elektronik
	4.01.07.1.03.0001	Pembinaan Sumber Daya Manusia Pengadaan Barang dan Jasa	Presentase Ketercapaian Kegiatan Pembinaan dan Advokasi Pengadaan Barang dan Jasa (%)				100.000	190.000.000,00	(Kelurahan Sukajaya Kecamatan Curug Kota Serang, BANTEN)	PENDAPATAN ASLI DAERAH (PAD)	Memperkuat Stabilitas Polhukhankam dan Transformasi Pelayanan Publik			40	162.644.545,00	Biro Pengadaan Barang/Jasa dan Layanan Pengadaan Secara Elektronik
			Jumlah O+A-2022/2023 yang Mengikuti Pembinaan Sumber Daya Manusia Pengadaan Barang dan Jasa (Orang)		1	40	40						Perangkat Daerah Provinsi Banten, Pengadaan Barang dan Jasa Pemerintah Kabupaten/Kota dan Pemerintah Pusat			

NO	KODE	URUSAN/BIDANG URUSAN/PROGRAM/KEGIATAN/ SUB KEGIATAN	INDIKATOR PROGRAM/KEGIATAN/SUB KEGIATAN	Target Akhir Periode RPJMD	REALISASI CAPAIAN RKPD TAHUN 2022	PRAKIRAAN CAPAIAN TARGET RKPD TAHUN 2023	CAPAIAN KINERJA DAN KERANGKA PENDANAAN						KELOMPOK SASARAN	PRAKIRAAN MAJU RENCANA TAHUN 2025		PERANGKAT DAERAH PENANGGUNG JAWAB
							TARGET 2024	PAGU INDIKATIF (Rp)	LOKASI	SUMBER DANA	NASIONAL	DAERAH		TARGET	PAGU INDIKATIF (Rp)	
1	4.01.07.1.03.0002	Pembinaan Kelembagaan Pengadaan Barang dan Jasa	Jumlah Dokumen Hasil Penataan Kelembagaan Pengadaan Barang dan Jasa (Dokumen)	5	1	1	8	1.10.000.000,00	(Kelurahan Sukajaya Kecamatan Curug Kota Serang, BANTEN)	PENDAPATAN ASLI DAERAH (PAD)	Memperkuat Stabilitas Polhukhankam dan Transformasi Pelayanan Publik	13	14	15	16	Biro Pengadaan Barang/Jasa dan Layanan Pengadaan Secara Elektronik
	4.01.07.1.03.0003	Pendampingan, Konsultasi, dan/atau Bimbingan Teknis Pengadaan Barang dan Jasa	Jumlah Dokumen Hasil Pelaksanaan Pendampingan, Konsultasi, dan/atau Bimbingan Teknis Pengadaan Barang dan Jasa (Dokumen)					200.000.000,00			Memperkuat Stabilitas Polhukhankam dan Transformasi Pelayanan Publik			1	240.000.000,00	Biro Pengadaan Barang/Jasa dan Layanan Pengadaan Secara Elektronik
10.	4.01.01	PROGRAM PENUNJANG URUSAN PEMERINTAHAN DAERAH PROVINSI	Persentase Ketercapaian dari Seluruh Kegiatan pada Program Penunjang Urusan Pemerintahan Daerah Provinsi (%)				100	2.294.855.963,00							2.365.665.749,00	Biro Perencanaan dan Administrasi Pembangunan
	4.01.01.1.01	Perencanaan, Penganggaran, dan Evaluasi Kinerja Perangkat Daerah	Persentase Ketercapaian Kegiatan Perencanaan, Penganggaran, dan Evaluasi Kinerja Perangkat Daerah (%)				100	1.09.297.139,00	(Jl. Syech Nawawii Al - Bantani (KP3B) Provinsi Banten, BANTEN)					100	63.840.000,00	Biro Perencanaan dan Administrasi Pembangunan
	4.01.01.1.01.0001	Penyusunan Dokumen Perencanaan Perangkat Daerah	Jumlah Dokumen Perencanaan Perangkat Daerah (Dokumen)		2.00	2.00	2.00	55.417.139,00	(Jl. Syech Nawawii Al - Bantani (KP3B) Provinsi Banten, KOTA SERANG)	PENDAPATAN ASLI DAERAH (PAD)				2.00	9.960.000,00	Biro Perencanaan dan Administrasi Pembangunan
	4.01.01.1.01.0002	Koordinasi dan Penyusunan Dokumen RKA- SKPD	Jumlah Dokumen RKA-SKPD dan Laporan Hasil Koordinasi Penyusunan Dokumen RKA-SKPD (Dokumen)		2.00	2.00	2.00	11.160.000,00						2.00	11.160.000,00	Biro Perencanaan dan Administrasi Pembangunan
	4.01.01.1.01.0003	Koordinasi dan Penyusunan Dokumen Perubahan RKA-SKPD						8.660.000,00	(Jl. Syech Nawawii Al - Bantani (KP3B) Provinsi Banten, BANTEN)	PENDAPATAN ASLI DAERAH (PAD)				2.00	8.660.000,00	Biro Perencanaan dan Administrasi Pembangunan

VI-581

NO	KODE	URUSAN/PROGRAM/KEGIATAN/ SUB KEGIATAN	INDIKATOR PROGRAM/KEGIATAN/SUB KEGIATAN	Target Akhir Periode RPJMD	REALISASI CAPAIAN RKPD TAHUN 2022	PRAKIRAAN CAPAIAN TARGET RKPD TAHUN 2023	CAPAIAN KINERJA DAN KERANGKA PENDANAAN				KELOMPOK SASARAN	PRAKIRAAN MAJU RENCANA TAHUN 2025		PERANGKAT DAERAH PENANGGUNG JAWAB		
							TARGET 2024	PAGU INDIKATIF (Rp)	LOKASI	SUMBER DANA		PRIORITAS NASIONAL	PRIORITAS DAERAH		TARGET	PAGU INDIKATIF (Rp)
1	2	3	4	5	6	7	8	9	10	11	12	13	14	15	16	17
	4.01.01.1.01.0004	Koordinasi dan Penyusunan DPA-SKPD	Jumlah Dokumen Perubahan RKA-SKPD dan Laporan Hasil Koordinasi Penyusunan Dokumen Perubahan RKA-SKPD (Dokumen)	2.00	2.00	2.00	2.00	6.160.000,00	(Jl. Syech Nawawi Al-Bantani (KP3B) Provinsi Banten, BANTEN)	PENDAPATAN ASLI DAERAH (PAD)			Aparatur dan Lembaga Terkait	2.00		Biro Perencanaan dan Administrasi Pembangunan
	4.01.01.1.01.0005	Koordinasi dan Penyusunan Perubahan DPA- SKPD	Jumlah Dokumen Laporan Hasil Koordinasi Penyusunan Dokumen DPA-SKPD (Dokumen)	2.00	2.00	2.00	2.00	5.000.000,00	(Jl. Syech Nawawi Al-Bantani (KP3B) Provinsi Banten, KOTA SERANG)	PENDAPATAN ASLI DAERAH (PAD)			Aparatur dan Lembaga Terkait	2.00		Biro Perencanaan dan Administrasi Pembangunan
	4.01.01.1.01.0006	Koordinasi dan Penyusunan Laporan Capaian Kinerja dan Ikhtisar Realisasi Kinerja SKPD	Jumlah Dokumen Perubahan DPA-SKPD dan Laporan Hasil Koordinasi Penyusunan Dokumen Perubahan DPA-SKPD (Dokumen)	2.00	2.00	2.00	2.00	6.620.000,00	(Jl. Syech Nawawi Al-Bantani (KP3B) Provinsi Banten, KOTA SERANG)	PENDAPATAN ASLI DAERAH (PAD)			Aparatur dan Lembaga Terkait	2.00		Biro Perencanaan dan Administrasi Pembangunan
	4.01.01.1.01.0007	Evaluasi Kinerja Perangkat Daerah	Jumlah Laporan Capaian Kinerja dan Ikhtisar Realisasi Kinerja SKPD dan Laporan Hasil Koordinasi Penyusunan Laporan Capaian Kinerja dan Ikhtisar Realisasi Kinerja SKPD (Laporan)	4.00	4.00	4.00	4.00	16.280.000,00	(Jl. Syech Nawawi Al-Bantani (KP3B) Provinsi Banten, KOTA SERANG)	PENDAPATAN ASLI DAERAH (PAD)			Aparatur dan Lembaga Terkait	12.00		Biro Perencanaan dan Administrasi Pembangunan
	4.01.01.1.02	Administrasi Keuangan Perangkat Daerah	Persentase Ketercapaian Kegiatan Administrasi Keuangan perangkat daerah (%)				100	18.860.000,00	((Kelurahan Sukajaya Curug Kota Serang, BANTEN), BANTEN)			Meningkatkan Kualitas Reformasi Birokrasi dan Tata Kelola Pemerintahan				Biro Perencanaan dan Administrasi Pembangunan
	4.01.01.1.02.0004	Koordinasi dan Pelaksanaan Akuntansi SKPD	Jumlah Dokumen Hasil Koordinasi dan Pelaksanaan Akuntansi SKPD (Dokumen)	1.00	1.00	1.00	1.00	7.410.000,00	(Jl. Syech Nawawi Al-Bantani (KP3B) Provinsi Banten, KOTA SERANG)	PENDAPATAN ASLI DAERAH (PAD)			Aparatur dan Lembaga Terkait	1.00		Biro Perencanaan dan Administrasi Pembangunan
	4.01.01.1.02.0005	Koordinasi dan Penyusunan Laporan Keuangan Akhir Tahun SKPD	Jumlah Laporan Keuangan Akhir Tahun SKPD dan Laporan Hasil Koordinasi Penyusunan Laporan Keuangan Akhir Tahun SKPD (Laporan)	1.00	1.00	1.00	1.00	1.450.000,00	(Jl. Syech Nawawi Al-Bantani (KP3B) Provinsi Banten, KOTA SERANG)	PENDAPATAN ASLI DAERAH (PAD)			Aparatur dan Lembaga Terkait	1.00		Biro Perencanaan dan Administrasi Pembangunan

NO	KODE	URUSAN/BIDANG URUSAN/PROGRAM/KEGIATAN/ SUB KEGIATAN	URUSAN/PROGRAM/KEGIATAN/ SUB KEGIATAN	INDIKATOR PROGRAM/KEGIATAN/SUB KEGIATAN	Target Akhir Periode RPJMD	REALISASI CAPAIAN RKPD TAHUN 2022	PRAKIRAAN CAPAIAN TARGET RKPD TAHUN 2023	CAPAIAN KINERJA DAN KERANGKA PENDANAAN						KELOMPOK SASARAN	PRAKIRAAN MAJU RENCANA TAHUN 2025		PERANGKAT DAERAH PENANGGUNG JAWAB
								TARGET 2024	PAGU INDIKATIF (Rp)	LOKASI	SUMBER DANA	NASIONAL	DAERAH		TARGET	PAGU INDIKATIF (Rp)	
1	2	4.01.01.1.02.0006	Pengelolaan dan Penyediaan Bahan Tanggapan Pemeriksaan	Jumlah Dokumen Bahan Tanggapan Pemeriksaan dan Tindak Lanjut (Dokumen)	5	6	7	8	9	10	11	12	13	14	15	16	17
		4.01.01.1.02.0007	Koordinasi dan Penyusunan Laporan Keuangan Bulanan/ Triwulanan/Semesteran SKPD	Jumlah Laporan Keuangan Bulanan/ Triwulanan/Semesteran SKPD dan Laporan Koordinasi Penyusunan Laporan Keuangan Bulanan/Triwulanan/Semesteran SKPD (Laporan)				1.00	4.350.000,00	(Jl. Syech Nawawi Al - Bantani (KP3B) Provinsi Banten, KOTA SERANG)	PENDAPATAN ASLI DAERAH (PAD)			Aparatur dan Lembaga Terkait	1.00	2.825.000,00	Biro Perencanaan dan Administrasi Pembangunan
		4.01.01.1.02.0008	Penyusunan Pelaporan dan Analisis Prognosis Realisasi Anggaran	Jumlah Dokumen Pelaporan dan Analisis Prognosis Realisasi Anggaran (Dokumen)		1.00	1.00	1.00	2.825.000,00	(Jl. Syech Nawawi Al - Bantani (KP3B) Provinsi Banten, KOTA SERANG)	PENDAPATAN ASLI DAERAH (PAD)			Aparatur dan Lembaga Terkait	1.00	2.825.000,00	Biro Perencanaan dan Administrasi Pembangunan
	4.01.01.1.06	Administrasi Umum Perangkat Daerah							515.448.000,00							619.411.749,00	Biro Perencanaan dan Administrasi Pembangunan
	4.01.01.1.06.0002	Penyediaan Peralatan dan Perlengkapan Kantor		Persentase Ketercapaian Kegiatan Administrasi Umum perangkat daerah (%)			100	100	196.827.000,00	((Kelurahan Sukajaya Curug Kota Serang, BANTEN), BANTEN)					100	196.827.000,00	Biro Perencanaan dan Administrasi Pembangunan
	4.01.01.1.06.0003	Penyediaan Peralatan Rumah Tangga		Jumlah Paket Peralatan dan Perengkapan kantor yang Disediakan (Paket)		1.00	1.00	1.00	15.097.000,00	(Jl. Syech Nawawi Al - Bantani (KP3B) Provinsi Banten, KOTA SERANG)	PENDAPATAN ASLI DAERAH (PAD)			Aparatur dan Lembaga Terkait	1.00	15.097.000,00	Biro Perencanaan dan Administrasi Pembangunan
	4.01.01.1.06.0004	Penyediaan Bahan Logistik Kantor		Jumlah Paket Peralatan Rumah Tangga yang Disediakan (Paket)		1.00	1.00	1.00	160.000.000,00	(Jl. Syech Nawawi Al - Bantani (KP3B) Provinsi Banten, KOTA SERANG)	PENDAPATAN ASLI DAERAH (PAD)			Aparatur dan Lembaga Terkait	1.00	247.400.000,00	Biro Perencanaan dan Administrasi Pembangunan
	4.01.01.1.06.0005	Penyediaan Barang Cerakan dan Penggandaan		Jumlah Paket Bahan Logistik Kantor yang Disediakan (Paket)		1.00	1.00	1.00	30.000.000,00	(Jl. Syech Nawawi Al - Bantani (KP3B) Provinsi Banten, KOTA SERANG)	PENDAPATAN ASLI DAERAH (PAD)			Aparatur dan Lembaga Terkait	1.00	46.563.749,00	Biro Perencanaan dan Administrasi Pembangunan
				Jumlah Paket Barang Cerakan dan Penggandaan yang Disediakan (Paket)		1.00	1.00	1.00	VL-583	(Jl. Syech Nawawi Al - Bantani (KP3B) Provinsi Banten, KOTA SERANG)	PENDAPATAN ASLI DAERAH (PAD)			Aparatur dan Lembaga Terkait	1.00		

NO	KODE	URUSAN/BIDANG URUSAN/PROGRAM/KEGIATAN/ SUB KEGIATAN	INDIKATOR PROGRAM/KEGIATAN/SUB KEGIATAN	Target Akhir Periode RPJMD	REALISASI CAPAIAN RKPD TAHUN 2022	PRAKIRAAN CAPAIAN TARGET RKPD TAHUN 2023	CAPAIAN KINERJA DAN KERANGKA PENDANAAN						KELompok Sasaran	PRAKIRAAN MAJU RENCANA TAHUN 2025		PERANGKAT DAERAH PENANGGUNG JAWAB	
							TARGET 2024	PAGU INDIKATIF (Rp)	LOKASI	SUMBER DANA	NASIONAL	PRIORITAS DAERAH		TARGET	PAGU INDIKATIF (Rp)		
1	4.01.01.1.06.0009	Penyelenggaraan Rapat Koordinasi dan Konsultasi SKPD	Jumlah Laporan Penyelenggaraan Rapat Koordinasi dan Konsultasi SKPD (Laporan)	5	1.00	1.00	8	1.08.524.000.000	10	11	12	13	14	15	16	17	Biro Perencanaan dan Administrasi Pembangunan
	4.01.01.1.06.0010	Penatausahaan Asip Dinamis pada SKPD	Jumlah Dokumen Penatausahaan Asip Dinamis pada SKPD (Dokumen)		1.00	1.00	1.00	5.000.000.000	(Jl. Syech Nawawi Al - Bantani (KP3B) Provinsi Banten, KOTA SERANG)	PENDAPATAN ASLI DAERAH (PAD)			Aparatur dan Lembaga Terkait	1.00			Biro Perencanaan dan Administrasi Pembangunan
	4.01.01.1.08	Penyediaan Jasa Penunjang Urusan Pemerintahan Daerah	Persentase Ketercapaian Kegiatan Penyediaan Jasa Penunjang Urusan Pemerintahan Daerah (%)				100	1.663.554.000.000	((Kelurahan Sukejaya Curing Kota Serang, BANTEN), BANTEN)					100			Biro Perencanaan dan Administrasi Pembangunan
	4.01.01.1.08.0002	Penyediaan Jasa Komunikasi, Sumber Daya Air dan Listrik	Jumlah Laporan Penyediaan Jasa Komunikasi, Sumber Daya Air dan Listrik yang Disediakan (Laporan)		12.00	12.00	12.00	24.000.000.000	(Jl. Syech Nawawi Al - Bantani (KP3B) Provinsi Banten, KOTA SERANG)	PENDAPATAN ASLI DAERAH (PAD)			Aparatur dan Lembaga Terkait	12.00			Biro Perencanaan dan Administrasi Pembangunan
	4.01.01.1.08.0004	Penyediaan Jasa Pelayanan Umum Kantor	Jumlah Laporan Penyediaan Jasa Pelayanan Umum Kantor yang Disediakan (Laporan)		12.00	12.00	12.00	1.639.554.000.000	(Jl. Syech Nawawi Al - Bantani (KP3B) Provinsi Banten, KOTA SERANG)	PENDAPATAN ASLI DAERAH (PAD)			Aparatur dan Lembaga Terkait	12.00			Biro Perencanaan dan Administrasi Pembangunan
11.	4.01.06	PROGRAM PEREKONOMIAN DAN PEMBANGUNAN	Persentase Tersedianya Perumusan Kebijakan Sarana Perekonomian (%) Persentase Tersedianya Perumusan Kebijakan Industri Jasa dan Ketenagakerjaan (%) Persentase Tersedianya Perumusan Kebijakan Produksi Daerah (%)				100 100 100	1.046.480.550.000					Meningkatkan Pemerataan Pembangunan dan Kualitas Pertumbuhan Ekonomi		976.527.251,00		Biro Perencanaan dan Administrasi Pembangunan
	4.01.06.1.01	Pengelolaan Kebijakan dan Koordinasi Perekonomian						200.000.000.000					Meningkatkan Pemerataan Pembangunan dan Kualitas Pertumbuhan Ekonomi		180.000.000.000		Biro Perencanaan dan Administrasi Pembangunan

NO	KODE	URUSAN/BIDANG URUSAN/PROGRAM/KEGIATAN/ SUB KEGIATAN	INDIKATOR PROGRAM/KEGIATAN/SUB KEGIATAN	Target Akhir Periode RPJMD	REALISASI CAPAIAN RKPD TAHUN 2022	PRAKIRAAN CAPAIAN TARGET RKPD TAHUN 2023	CAPAIAN KINERJA DAN KERANGKA PENDANAAN						KELOMPOK SASARAN	PRAKIRAAN MAJU RENCANA TAHUN 2025		PERANGKAT DAERAH PENANGGUNG JAWAB
							TARGET 2024	PAGU INDIKATIF (Rp)	LOKASI	SUMBER DANA	NASIONAL	DAERAH		TARGET	PAGU INDIKATIF (Rp)	
1	2	3	4	5	6	7	8	9	10	11	12	13	14	15	16	17
	4.01.06.1.01.0001	Fasilitasi Pengelolaan Kebijakan Ekonomi Makro	Tersedianya Perumusan Kebijakan Industri Jasa dan Ketenagakerjaan (%) Jumlah Dokumen Hasil Pengelolaan Kebijakan Ekonomi Makro (Dokumen)		3.00	3.00	100	100.000.000,00	((Kelurahan Sukajaya Curug Kota Serang, BANTEN), KOTA SERANG)	PENDAPATAN ASLI DAERAH (PAD)	Memperkuat Ketahanan Ekonomi untuk Pertumbuhan yang Berkualitas dan Berkeadilan		100			Biro Perencanaan dan Administrasi Pembangunan
	4.01.06.1.01.0002	Fasilitasi Pengelolaan Kebijakan Ekonomi Mikro	Jumlah Dokumen Hasil Pengelolaan Kebijakan Ekonomi Mikro (Dokumen)		3.00	3.00	100	100.000.000,00	(Jl. Syech Nawawi Al - Baniani (KP3B) Provinsi Banten, KOTA SERANG)	PENDAPATAN ASLI DAERAH (PAD)	Memperkuat Ketahanan Ekonomi untuk Pertumbuhan yang Berkualitas dan Berkeadilan	Perangkat Daerah dan Lembaga Terkait	3.00	80.000.000,00		Biro Perencanaan dan Administrasi Pembangunan
	4.01.06.1.02	Pengelolaan Kebijakan dan Koordinasi Sumber Daya Alam	Tersedianya Perumusan Kebijakan Produksi Daerah (%)		3.00	3.00	100	407.878.050,00	((Kelurahan Sukajaya Curug Kota Serang, BANTEN), KOTA SERANG)		Meningkatkan Pemerataan Pembangunan dan Kualitas Pertumbuhan Ekonomi	Perangkat Daerah dan Lembaga Terkait	3.00	291.756.562,00		Biro Perencanaan dan Administrasi Pembangunan
	4.01.06.1.02.0001	Koordinasi, Sinkronisasi dan Evaluasi Kebijakan Pertanian, Kehutanan, Kelautan, dan Perikanan	Jumlah Dokumen Hasil Koordinasi, Sinkronisasi dan Evaluasi Kebijakan Pertanian, Kehutanan, Kelautan, dan Perikanan (Dokumen)		7.00	7.00	100	227.878.050,00	(Jl. Syech Nawawi Al - Baniani (KP3B) Provinsi Banten, KOTA SERANG)	PENDAPATAN ASLI DAERAH (PAD)	Memperkuat Ketahanan Ekonomi untuk Pertumbuhan yang Berkualitas dan Berkeadilan	Perangkat Daerah dan Lembaga Terkait	7.00	151.756.562,00		Biro Perencanaan dan Administrasi Pembangunan
	4.01.06.1.02.0002	Koordinasi, Sinkronisasi dan Evaluasi Kebijakan Pertambangan dan Lingkungan Hidup	Jumlah Dokumen Hasil Koordinasi, Sinkronisasi dan Evaluasi Kebijakan Pertambangan dan Lingkungan Hidup (Dokumen)		2.00	2.00	100	180.000.000,00	(Jl. Syech Nawawi Al - Baniani (KP3B) Provinsi Banten, KOTA SERANG)	PENDAPATAN ASLI DAERAH (PAD)	Memperkuat Ketahanan Ekonomi untuk Pertumbuhan yang Berkualitas dan Berkeadilan	Perangkat Daerah dan Lembaga Terkait	2.00	140.000.000,00		Biro Perencanaan dan Administrasi Pembangunan
	4.01.06.1.03	Pengelolaan Kebijakan dan Koordinasi BUMD dan BLUD	Tersedianya Perumusan Kebijakan Sarana Perencanaan (%)				100	438.602.500,00	((Kelurahan Sukajaya Curug Kota Serang, BANTEN), KOTA SERANG)				100	504.770.689,00		Biro Perencanaan dan Administrasi Pembangunan

VI-585

NO	KODE	URUSAN/BIDANG URUSAN/PROGRAM/KEGIATAN/ SUB KEGIATAN	INDIKATOR PROGRAM/KEGIATAN/SUB KEGIATAN	Target Akhir Periode RPJMD	REALISASI CAPAIAN RKPD TAHUN 2022	PRAKIRAAN CAPAIAN TARGET RKPD TAHUN 2023	CAPAIAN KINERJA DAN KERANGKA PENDANAAN						KELOMPOK SASARAN	PRAKIRAAN MAJU RENCANA TAHUN 2025		PERANGKAT DAERAH PENANGGUNG JAWAB
							TARGET 2024	PAGU INDIKATIF (Rp)	LOKASI	SUMBER DANA	NASIONAL	DAERAH		TARGET	PAGU INDIKATIF (Rp)	
1	4.01.06.1.03.0001	Koordinasi, Sinkronisasi, Monitoring, dan Evaluasi Kebijakan Pengelolaan Badan Usaha Milik Daerah, Jasa Keuangan dan Aneka Usaha	Jumlah Dokumen Hasil Koordinasi, Sinkronisasi, Monitoring, dan Evaluasi Kebijakan Pengelolaan Badan Usaha Milik Daerah, Jasa Keuangan dan Aneka Usaha (Dokumen)	5	2.00	2.00	150.000.000,00	(Jl. Syech Nawawi Al - Bantani (KP3B) Provinsi Banten, KOTA SERANG)	PENDAPATAN ASLI DAERAH (PAD)	12	13	14	15	16	17	Biro Perencanaan dan Administrasi Pembangunan
	4.01.06.1.03.0002	Koordinasi, Sinkronisasi, Monitoring dan Evaluasi Kebijakan Pengelolaan Badan Usaha Milik Daerah Air Minum, Limbah dan Sanitasi	Jumlah Dokumen Hasil Koordinasi, Sinkronisasi, Monitoring, dan Evaluasi Kebijakan Pengelolaan Badan Usaha Milik Daerah Air Minum, Limbah dan Sanitasi (Dokumen)		2.00	2.00	142.824.500,00	(Jl. Syech Nawawi Al - Bantani (KP3B) Provinsi Banten, KOTA SERANG)	PENDAPATAN ASLI DAERAH (PAD)				2.00	120.000.000,00		Biro Perencanaan dan Administrasi Pembangunan
	4.01.06.1.03.0004	Koordinasi, Sinkronisasi, Monitoring dan Evaluasi Kebijakan Pengelolaan Badan Layanan Umum Daerah	Jumlah Dokumen Hasil Koordinasi, Sinkronisasi, Monitoring, dan Evaluasi Kebijakan Pengelolaan Badan Layanan Umum Daerah (Dokumen)		2.00	2.00	145.778.000,00	(Jl. Syech Nawawi Al - Bantani (KP3B) Provinsi Banten, KOTA SERANG)	PENDAPATAN ASLI DAERAH (PAD)				2.00	120.000.000,00		Biro Perencanaan dan Administrasi Pembangunan
12.	4.01.08	PROGRAM KEBIJAKAN ADMINISTRASI PEMBANGUNAN	Persentase Tersedianya perumusan Kebijakan Administrasi Pembangunan (%) Persentase Tersedianya dokumen Hasil rekomendasi pengendalian Administrasi Pembangunan sebagai bahan evaluasi (%)				1.000.000.000,00							1.000.000.000,00		Biro Perencanaan dan Administrasi Pembangunan
	4.01.08.1.01	Pengendalian Administrasi Pelaksanaan Pembangunan Daerah	Tersedianya hasil dokumen rekomendasi pengendalian Administrasi Pembangunan sebagai bahan evaluasi (%)				550.000.000,00	((Kelurahan Sukajaya Cungur Kota Serang, BANTEN), BANTEN)					100	550.000.000,00		Biro Perencanaan dan Administrasi Pembangunan

NO	KODE	URUSAN/BIDANG URUSAN/PROGRAM/KEGIATAN/ SUB KEGIATAN	INDIKATOR PROGRAM/KEGIATAN/SUB KEGIATAN	Target Akhir Periode RPJMD	REALISASI CAPAIAN RKPD TAHUN 2022	PRAKIRAAN CAPAIAN TARGET RKPD TAHUN 2023	CAPAIAN KINERJA DAN KERANGKA PENDANAAN				KELOMPOK SASARAN		PRAKIRAAN MAJU RENCANA TAHUN 2025		PERANGKAT DAERAH PENANGGUNG JAWAB
							TARGET 2024	PAGU INDIKATIF (Rp)	LOKASI	SUMBER DANA	NASIONAL	DAERAH	TARGET	PAGU INDIKATIF (Rp)	
1	4.01.08.1.01.0001	Pengendalian Administrasi Pelaksanaan Pembangunan APBD	Jumlah Laporan Hasil Pengendalian Administrasi Pelaksanaan Pembangunan APBD (Laporan)	5	2.00	3.00	250.000.000,00	(Jl. Syech Nawawi Al - Bantani (KP3B) Provinsi Banten, KOTA SERANG)	PENDAPATAN ASLI DAERAH (PAD)	12	13	15	16	17	Biro Perencanaan dan Administrasi Pembangunan
	4.01.08.1.01.0002	Pengendalian Administrasi Pelaksanaan Pembangunan APBN	Jumlah Laporan Hasil Pengendalian Administrasi Pelaksanaan Pembangunan APBN (Laporan)		2.00	2.00	150.000.000,00	(Jl. Syech Nawawi Al - Bantani (KP3B) Provinsi Banten, KOTA SERANG)	PENDAPATAN ASLI DAERAH (PAD)			2.00			Biro Perencanaan dan Administrasi Pembangunan
	4.01.08.1.01.0003	Pengendalian Administrasi Pelaksanaan Pembangunan Wilayah	Jumlah Laporan Hasil Pengendalian Administrasi Pelaksanaan Pembangunan Wilayah (Laporan)		2.00	2.00	150.000.000,00	(Jl. Syech Nawawi Al - Bantani (KP3B) Provinsi Banten, KOTA SERANG)	PENDAPATAN ASLI DAERAH (PAD)			2.00			Biro Perencanaan dan Administrasi Pembangunan
	4.01.08.1.02	Pelaporan Pelaksanaan Pembangunan Daerah					450.000.000,00								Biro Perencanaan dan Administrasi Pembangunan
	4.01.08.1.02.0001	Analisis Capaian Kinerja Pembangunan Daerah	Tersedianya perumusan kebijakan Administrasi Pembangunan (%)			100	100.000.000,00	((Kelurahan Sukajaya Curug Kota Serang, BANTEN), BANTEN)				100			Biro Perencanaan dan Administrasi Pembangunan
	4.01.08.1.02.0002	Pelaporan Pelaksanaan Pembangunan Daerah	Jumlah Dokumen Hasil Analisis Capaian Kinerja Pembangunan Daerah yang Disediakan (Dokumen)		16.00	4.00	150.000.000,00	(Jl. Syech Nawawi Al - Bantani (KP3B) Provinsi Banten, KOTA SERANG)	PENDAPATAN ASLI DAERAH (PAD)			4.00			Biro Perencanaan dan Administrasi Pembangunan
	4.01.08.1.02.0003	Fasilitasi Perumusan Kebijakan Teknis Pembangunan Daerah	Jumlah Dokumen Hasil Pelaksanaan Perumusan Kebijakan Teknis Pembangunan Daerah (Dokumen)		2.00	2.00	200.000.000,00	(Jl. Syech Nawawi Al - Bantani (KP3B) Provinsi Banten, KOTA SERANG)	PENDAPATAN ASLI DAERAH (PAD)			2.00			Biro Perencanaan dan Administrasi Pembangunan
13.	4.01.01	PROGRAM PENUNJANG URUSAN PEMERINTAHAN DAERAH PROVINSI					12.066.821.800,00								Biro Administrasi Pimpinan dan Protokol

NO	KODE	URUSAN/BIDANG URUSAN/PROGRAM/KEGIATAN/ SUB KEGIATAN	INDIKATOR PROGRAM/KEGIATAN/SUB KEGIATAN	Target Akhir Periode RPJMD	REALISASI CAPAIAN RKPD TAHUN 2022	PRAKIRAAN CAPAIAN TARGET RKPD TAHUN 2023	CAPAIAN KINERJA DAN KERANGKA PENDANAAN						PRAKIRAAN MAJU RENCANA TAHUN 2025			PERANGKAT DAERAH PENANGGUNG JAWAB
							TARGET 2024	PAGU INDIKATIF (Rp)	LOKASI	SUMBER DANA	NASIONAL	DAERAH	KELOMPOK SASARAN	TARGET	PAGU INDIKATIF (Rp)	
1	2	3	4	5	6	7	8	9	10	11	12	13	14	15	16	17
							100.000									
			Persentase Ketercapaian dari Seluruh Kegiatan pada Program Penunjang Urusan Pemerintahan Daerah Provinsi Persentase capaian Fasilitas Materi dan Komunikasi Pimpinan Persentase Capaian Pelayanan Keprotokolan (%)				100.000									
4.01.01.1.01		Perencanaan, Penganggaran, dan Evaluasi Kinerja Perangkat Daerah					573.404.800,00		(KP3B, KOTA SERANG)			Meningkatkan Kualitas Reformasi Birokrasi dan Tata Kelola Pemerintahan			800.000.000,00	Biro Administrasi Pimpinan dan Protokol
4.01.01.1.01.0001		Penyusunan Dokumen Perencanaan Perangkat Daerah					126.892.000,00								610.000.000,00	Biro Administrasi Pimpinan dan Protokol
4.01.01.1.01.0002		Koordinasi dan Penyusunan Dokumen RKA- SKPD					16.380.800,00		(KP3B, KOTA SERANG)	PENDAPATAN ASLI DAERAH (PAD)			Seluruh Biro di Lingkungan SETDA dan Lembaga Terkait	2		Biro Administrasi Pimpinan dan Protokol
4.01.01.1.01.0003		Koordinasi dan Penyusunan Dokumen Perubahan RKA-SKPD					16.380.800,00		(KP3B, KOTA SERANG)	PENDAPATAN ASLI DAERAH (PAD)			Seluruh Biro di Lingkungan SETDA dan Lembaga Terkait	2		Biro Administrasi Pimpinan dan Protokol
4.01.01.1.01.0004		Koordinasi dan Penyusunan DPA-SKPD					6.460.800,00		(KP3B, KOTA SERANG)	PENDAPATAN ASLI DAERAH (PAD)			Seluruh Biro di Lingkungan SETDA dan Lembaga Terkait	2		Biro Administrasi Pimpinan dan Protokol
4.01.01.1.01.0005		Koordinasi dan Penyusunan Perubahan DPA- SKPD					6.460.800,00		(KP3B, KOTA SERANG)	PENDAPATAN ASLI DAERAH (PAD)			Seluruh Biro di Lingkungan SETDA dan Lembaga Terkait	2		Biro Administrasi Pimpinan dan Protokol
4.01.01.1.01.0006		Koordinasi dan Penyusunan Laporan Capaian Kinerja dan Ikhtisar Realisasi Kinerja SKPD					280.335.600,00		(KP3B, KOTA SERANG)	PENDAPATAN ASLI DAERAH (PAD)			Seluruh Biro di Lingkungan SETDA dan Lembaga Terkait	2		Biro Administrasi Pimpinan dan Protokol
							280.335.600,00								60.000.000,00	Biro Administrasi Pimpinan dan Protokol

VI-588

NO	KODE	URUSAN/BIDANG URUSAN/PROGRAM/KEGIATAN/ SUB KEGIATAN	INDIKATOR PROGRAM/KEGIATAN/SUB KEGIATAN	Target Akhir Periode RPJMD	REALISASI CAPAIAN RKPD TAHUN 2022	PRAKIRAAN CAPAIAN TARGET RKPD TAHUN 2023	CAPAIAN KINERJA DAN KERANGKA PENDANAAN				PRAKIRAAN MAJU RENCANA TAHUN 2025			PERANGKAT DAERAH PENANGGUNG JAWAB		
							TARGET 2024	PAGU INDIKATIF (Rp)	LOKASI	SUMBER DANA	NASIONAL	DAERAH	KELOMPOK SASARAN		TARGET	PAGU INDIKATIF (Rp)
1	2	3	4	5	6	7	8	9	10	11	12	13	14	15	16	17
			Jumlah Laporan Capaian Kinerja dan Iktisar Realisasi Kinerja SKPD dan Laporan Hasil Koordinasi Penyusunan Laporan Capaian Kinerja dan Iktisar Realisasi Kinerja SKPD (Laporan)		1	12	12		(KP3B, KOTA SERANG)	PENDAPATAN ASLI DAERAH (PAD)			Seluruh Biro di Lingkungan SETDA dan Lembaga Terkait	12		
4.01.01.1.01.0007		Evaluasi Kinerja Perangkat Daerah	Jumlah Laporan Evaluasi Kinerja Perangkat Daerah (Laporan)		1	4	4	120.494.000,00	(KP3B, KOTA SERANG)	PENDAPATAN ASLI DAERAH (PAD)			Seluruh Biro di Lingkungan SETDA dan Lembaga Terkait	4	60.000.000,00	Biro Administrasi Pimpinan dan Protokol
4.01.01.1.02		Administrasi Keuangan Perangkat Daerah						60.000.000,00				Meningkatkan Kualitas Reformasi Birokrasi dan Tata Kelola Pemerintahan			130.000.000,00	Biro Administrasi Pimpinan dan Protokol
4.01.01.1.02.0004		Koordinasi dan Pelaksanaan Akuntansi SKPD	Persentase Ketercapaian Kegiatan Administrasi Keuangan Perangkat Daerah (%)			100.000	100.000	10.000.000,00	(KP3B, KOTA SERANG)					100	20.000.000,00	Biro Administrasi Pimpinan dan Protokol
4.01.01.1.02.0005		Koordinasi dan Penyusunan Laporan Keuangan Akhir Tahun SKPD	Jumlah Dokumen Hasil Koordinasi dan Pelaksanaan Akuntansi SKPD (Dokumen)		4	12	12	5.500.000,00	(KP3B, KOTA SERANG)	PENDAPATAN ASLI DAERAH (PAD)			Aparatur dan Lembaga Terkait	12	10.000.000,00	Biro Administrasi Pimpinan dan Protokol
4.01.01.1.02.0006		Pengelolaan dan Penyajian Bahan Tanggapan Pemeriksaan	Jumlah Laporan Keuangan Akhir Tahun SKPD dan Laporan Hasil Koordinasi Penyusunan Laporan Keuangan Akhir Tahun SKPD (Laporan)		1	1	1	5.000.000,00	(KP3B, KOTA SERANG)	PENDAPATAN ASLI DAERAH (PAD)			Aparatur dan Lembaga Terkait	1	10.000.000,00	Biro Administrasi Pimpinan dan Protokol
4.01.01.1.02.0007		Koordinasi dan Penyusunan Laporan Keuangan Bulanan/ Triwulanan/Semesteran SKPD	Jumlah Dokumen Bahan Tanggapan Pemeriksaan dan Tindak Lanjut (Dokumen)		1	1	1	37.000.000,00	(KP3B, KOTA SERANG)	PENDAPATAN ASLI DAERAH (PAD)			Aparatur dan Lembaga Terkait	1	10.000.000,00	Biro Administrasi Pimpinan dan Protokol
4.01.01.1.02.0008		Penyusunan Pelaporan dan Analisis Prognosis Realisasi Anggaran	Jumlah Laporan Keuangan Bulanan/ Triwulanan/Semesteran SKPD dan Laporan Koordinasi Penyusunan Laporan Keuangan Bulanan/Triwulanan/Semesteran SKPD (Laporan)		3	18	18	2.500.000,00	(KP3B, KOTA SERANG)	PENDAPATAN ASLI DAERAH (PAD)			Aparatur dan Lembaga Terkait	18	86.000.000,00	Biro Administrasi Pimpinan dan Protokol
			Jumlah Dokumen Pelaporan dan Analisis Prognosis Realisasi Anggaran (Dokumen)		1	1	1	2.500.000,00	(KP3B, KOTA SERANG)	PENDAPATAN ASLI DAERAH (PAD)			Aparatur dan Lembaga Terkait	1	4.000.000,00	Biro Administrasi Pimpinan dan Protokol

NO	KODE	URUSAN/BIDANG URUSAN/PROGRAM/KEGIATAN/ SUB KEGIATAN	INDIKATOR PROGRAM/KEGIATAN/SUB KEGIATAN	Target Akhir Periode RPJMD	REALISASI CAPAIAN RKPD TAHUN 2022	PRAKIRAAN CAPAIAN TARGET RKPD TAHUN 2023	CAPAIAN KINERJA DAN KERANGKA PENDANAAN						PRAKIRAAN MAJU RENCANA TAHUN 2025			PERANGKAT DAERAH PENANGGUNG JAWAB	
							TARGET 2024	PAGU INDIKATIF (Rp)	LOKASI	SUMBER DANA	NASIONAL	DAERAH	KELOMPOK SASARAN	TARGET	PAGU INDIKATIF (Rp)		
1	2	3	4	5	6	7	8	9	10	11	12	13	14	15	16	17	
4.01.01.1.05	4.01.01.1.05.0002	Administrasi Kepegawaian Perangkat Daerah	Persentase Ketercapaian Kegiatan Kepegawaian Perangkat Daerah (%)				100.000	1.064.657.100.00				Meningkatkan Kualitas Reformasi Birokrasi dan Tata Kelola Pemerintahan			600.000.000.000	Biro Administrasi Pimpinan dan Protokol	
	4.01.01.1.05.0002	Pengadaan Pakaian Dinas Beserta Atribut Kelengkapannya	Jumlah Paket Pakaian Dinas Beserta Atribut Kelengkapannya (Paket)		1	4	1	209.086.400.00	(KP3B, KOTA SERANG)	PENDAPATAN ASLI DAERAH (PAD)			Seluruh ASN di Lingkungan Setda Provinsi Banten dan Lembaga Terkait	100		190.000.000.000	Biro Administrasi Pimpinan dan Protokol
	4.01.01.1.05.0003	Pendataan dan Pengolahan Administrasi Kepegawaian	Jumlah Dokumen Pendataan dan Pengolahan Administrasi Kepegawaian (Dokumen)		1	12	1	223.580.900.00	(KP3B, KOTA SERANG)	PENDAPATAN ASLI DAERAH (PAD)			Seluruh ASN di Lingkungan Setda Provinsi Banten dan Lembaga Terkait	1		130.000.000.000	Biro Administrasi Pimpinan dan Protokol
	4.01.01.1.05.0004	Koordinasi dan Pelaksanaan Sistem Informasi Kepegawaian	Jumlah Dokumen Hasil Koordinasi dan Pelaksanaan Sistem Informasi Kepegawaian (Dokumen)		0.00	0.00	12	80.006.000.00	(KP3B, KOTA SERANG)	PENDAPATAN ASLI DAERAH (PAD)			Seluruh ASN di Lingkungan Setda Provinsi Banten dan Lembaga Terkait	1		50.000.000.000	Biro Administrasi Pimpinan dan Protokol
	4.01.01.1.05.0009	Pendidikan dan Pelatihan Pegawai Berdasarkan Tugas dan Fungsi	Jumlah Pegawai Berdasarkan Tugas dan Fungsi yang Mengikuti Pendidikan dan Pelatihan (Orang)		4	42	12	515.717.000.00	(Di Dalam dan Luar Wilayah) Banten, Luar Wilayah)	PENDAPATAN ASLI DAERAH (PAD)			Seluruh ASN di Lingkungan Setda Provinsi Banten dan Lembaga Terkait	12		220.000.000.000	Biro Administrasi Pimpinan dan Protokol
	4.01.01.1.05.0010	Sosialisasi Peraturan Perundang-Undangan	Jumlah Orang yang Mengikuti Sosialisasi Peraturan Perundang-Undangan (Orang)		0.00	0.00	50	36.266.800.00	(KP3B, KOTA SERANG)	PENDAPATAN ASLI DAERAH (PAD)			Seluruh ASN di Lingkungan Setda Provinsi Banten dan Lembaga Terkait	50		10.000.000.000	Biro Administrasi Pimpinan dan Protokol
	4.01.01.1.06	Administrasi Umum Perangkat Daerah	Persentase Ketercapaian Kegiatan Administrasi Umum Perangkat Daerah (%)				100.000	110.000.000.00	(KP3B, KOTA SERANG)	PENDAPATAN ASLI DAERAH (PAD)		Meningkatkan Kualitas Reformasi Birokrasi dan Tata Kelola Pemerintahan			65.000.000.000	Biro Administrasi Pimpinan dan Protokol	
	4.01.01.1.06.0006	Penyediaan Bahan Bacaan dan Peraturan Perundang-Undangan						10.000.000.00	(KP3B, KOTA SERANG)						15.000.000.000	Biro Administrasi Pimpinan dan Protokol	

NO	KODE	URUSAN/BIDANG URUSAN/PROGRAM/KEGIATAN/ SUB KEGIATAN	INDIKATOR PROGRAM/KEGIATAN/SUB KEGIATAN	Target Akhir Periode RPJMD	REALISASI CAPAIAN RKPD TAHUN 2022	PRAKIRAAN CAPAIAN TARGET RKPD TAHUN 2023	CAPAIAN KINERJA DAN KERANGKA PENDANAAN				PRAKIRAAN MAJU RENCANA TAHUN 2025			PERANGKAT DAERAH PENANGGUNG JAWAB		
							TARGET 2024	PAGU INDIKATIF (Rp)	LOKASI	SUMBER DANA	PRIORITAS NASIONAL	DAERAH	TARGET		PAGU INDIKATIF (Rp)	
1	2	3	4	5	6	7	8	9	10	11	12	13	14	15	16	17
	4.01.01.1.06.0010	Penatausahaan Asisip Dinamis pada SKPD	Jumlah Dokumen Bahan Bacaan dan Peraturan Perundang-Undangan yang Disediakan (Dokumen)	1	1	1	1	100.000.000,00	(KP3B, KOTA SERANG)	PENDAPATAN ASLI DAERAH (PAD)			Aparatur Biro Administrasi Pimpinan dan Protokol	1		Biro Administrasi Pimpinan dan Protokol
	4.01.01.1.08	Penyediaan Jasa Penunjang Urusan Pemerintahan Daerah	Jumlah Dokumen Penatausahaan Asisip Dinamis pada SKPD (Dokumen)	4	4	4	4	4.385.462.000,00	(KP3B, KOTA SERANG)	PENDAPATAN ASLI DAERAH (PAD)		Meningkatkan Kualitas Reformasi Birokrasi dan Tata Kelola Pemerintahan	Aparatur Biro Administrasi Pimpinan dan Protokol	4	50.000.000,00	Biro Administrasi Pimpinan dan Protokol
	4.01.01.1.08.0004	Penyediaan Jasa Pelayanan Umum Kantor	Persentase Ketercapaian Kegiatan Penyediaan Jasa Penunjang Urusan Pemerintahan Daerah (%)				100.000	4.385.462.000,00	(KP3B, KOTA SERANG)					100	4.656.088.000,00	Biro Administrasi Pimpinan dan Protokol
	4.01.01.1.13	Fasilitasi Materi dan Komunikasi Pimpinan	Jumlah Laporan Penyediaan Jasa Pelayanan Umum Kantor yang Disediakan (Laporan)		13	12	12	3.823.297.900,00	(KP3B, KOTA SERANG)	PENDAPATAN ASLI DAERAH (PAD)		Meningkatkan Kualitas Reformasi Birokrasi dan Tata Kelola Pemerintahan	Aparatur Biro Administrasi Pimpinan dan Protokol	12	6.412.102.000,00	Biro Administrasi Pimpinan dan Protokol
	4.01.01.1.13.0001	Penyiapan Materi Pimpinan	Persentase Ketercapaian Kegiatan Fasilitasi Materi dan Komunikasi Pimpinan (%)				100.000	600.000.000,00	(Di Dalam dan Luar Wilayah Provinsi Banten, Luar Wilayah)					100	500.000.000,00	Biro Administrasi Pimpinan dan Protokol
	4.01.01.1.13.0002	Fasilitasi Komunikasi Pimpinan	Jumlah Dokumen Materi Pimpinan yang Disiapkan (Dokumen)		12	12	12	1.800.000.000,00	(Di Dalam dan Luar Wilayah Provinsi Banten, Luar Wilayah)	PENDAPATAN ASLI DAERAH (PAD)			Pimpinan Daerah dan Lembaga Terkait	12	4.912.102.000,00	Biro Administrasi Pimpinan dan Protokol
	4.01.01.1.13.0003	Pengelolaan Dokumentasi Pimpinan	Jumlah Laporan Hasil Fasilitasi Komunikasi Pimpinan (Laporan)		12	12	12	1.423.297.900,00	(Di Dalam dan Luar Wilayah Provinsi Banten, Luar Wilayah)	PENDAPATAN ASLI DAERAH (PAD)			Pimpinan Daerah dan Lembaga Terkait	12	1.000.000.000,00	Biro Administrasi Pimpinan dan Protokol
			Jumlah Laporan Pengelolaan Dokumentasi Pimpinan (Laporan)		12	12	12		(Di Dalam dan Luar Wilayah Provinsi Banten, Luar Wilayah)	PENDAPATAN ASLI DAERAH (PAD)			Pimpinan Daerah dan Lembaga Terkait	12		Biro Administrasi Pimpinan dan Protokol

NO	KODE	URUSAN/BIDANG URUSAN/PROGRAM/KEGIATAN/ SUB KEGIATAN	INDIKATOR PROGRAM/KEGIATAN/SUB KEGIATAN	Target Akhir Periode RPJMD	REALISASI CAPAIAN RKPD TAHUN 2022	PRAKIRAAN CAPAIAN TARGET RKPD TAHUN 2023	CAPAIAN KINERJA DAN KERANGKA PENDANAAN						KELOMPOK SASARAN	PRAKIRAAN MAJU RENCANA TAHUN 2025		PERANGKAT DAERAH PENANGGUNG JAWAB		
							TARGET 2024	PAGU INDIKATIF (Rp)	LOKASI	SUMBER DANA	NASIONAL	DAERAH		TARGET	PAGU INDIKATIF (Rp)			
1	4.01.01.1.14	Fasilitasi Keprotokolan	Persentase Ketercapaian Kegiatan Fasilitasi Keprotokolan (%)	100.000	12	12	8	2.050.000.000.000	(Di Dalam dan Luar Wilayah Provinsi Banten, Luar Wilayah)	11	12	13	14	15	16	17	Biro Administrasi Pimpinan dan Protokol	
	4.01.01.1.14.0001	Fasilitasi dan Koordinasi Pelaksanaan Acara	Jumlah Laporan Hasil Fasilitasi dan Koordinasi Pelaksanaan Acara (Laporan)	12	12	12	12	750.000.000.000	(Di Dalam dan Luar Wilayah Provinsi Banten, Luar Wilayah)	PENDAPATAN ASLI DAERAH (PAD)			Pimpinan Daerah dan Lembaga Terkait	100	643.785.000.000	Biro Administrasi Pimpinan dan Protokol		
	4.01.01.1.14.0002	Fasilitasi Kunjungan Tamu Kepala Daerah dan Wakil Kepala Daerah	Jumlah Laporan Hasil Fasilitasi Kunjungan Tamu Kepala Daerah dan Wakil Kepala Daerah (Laporan)	12	12	12	12	650.000.000.000	(Di Dalam dan Luar Wilayah Provinsi Banten, Luar Wilayah)	PENDAPATAN ASLI DAERAH (PAD)			Pimpinan Daerah dan Lembaga Terkait	12	500.000.000.000	Biro Administrasi Pimpinan dan Protokol		
	4.01.01.1.14.0003	Pengelolaan Hubungan Keprotokolan	Jumlah Laporan Pengelolaan Hubungan Keprotokolan (Laporan)	12	12	12	12	650.000.000.000	(Di Dalam dan Luar Wilayah Provinsi Banten, Luar Wilayah)	PENDAPATAN ASLI DAERAH (PAD)			Pimpinan Daerah dan Lembaga Terkait	12	500.000.000.000	Biro Administrasi Pimpinan dan Protokol		
	4.02	SEKRETARIAT DPRD						317.897.418.785,00							311.914.861.000,00			
1.	4.02.01	PROGRAM PENUNJANG URUSAN PEMERINTAHAN DAERAH PROVINSI	Persentase Ketercapaian dari Seluruh Kegiatan pada Program Penunjang Urusan Pemerintahan Daerah Provinsi (%)	100.000				212.374.646.685,00							220.677.741.450,00		Sekretariat DPRD	
	4.02.01.1.01	Perencanaan, Penganggaran, dan Evaluasi Kinerja Perangkat Daerah	Persentase Ketercapaian Kegiatan Perencanaan, Penganggaran, dan Evaluasi Kinerja Perangkat Daerah (%)	100.000				724.100.000.000									717.286.250,00	Sekretariat DPRD
	4.02.01.1.01.0001	Penyusunan Dokumen Perencanaan Perangkat Daerah	Jumlah Dokumen Perencanaan Perangkat Daerah (Dokumen)	13	8.00	9.00	13	323.100.000.000	(KP3B - Palima, Kota Serang, KOTA SERANG)	PENDAPATAN ASLI DAERAH (PAD)			Aparatur Sekretariat DPRD	8.00	244.119.750,00	Sekretariat DPRD		
	4.02.01.1.01.0002	Koordinasi dan Penyusunan Dokumen RKA- SKPD	Jumlah Dokumen RKA-SKPD dan Laporan Hasil Koordinasi Penyusunan Dokumen RKA-SKPD (Dokumen)	1	1	1	1	55.828.000.000	((KP3B) Palima-Kota Serang, KOTA SERANG)	PENDAPATAN ASLI DAERAH (PAD)			Aparatur Sekretariat DPRD	1	56.196.000,00	Sekretariat DPRD		
	4.02.01.1.01.0003	Koordinasi dan Penyusunan Dokumen Perubahan RKA-SKPD						51.676.000,00							74.571.000,00		Sekretariat DPRD	

VI-592

NO	KODE	URUSAN/BIDANG URUSAN/PROGRAM/KEGIATAN/ SUB KEGIATAN	INDIKATOR PROGRAM/KEGIATAN/SUB KEGIATAN	Target Akhir Periode RPJMD	REALISASI CAPAIAN RKPD TAHUN 2022	PRAKIRAAN CAPAIAN TARGET RKPD TAHUN 2023	TARGET 2024	PAGU INDIKATIF (Rp)	LOKASI	SUMBER DANA	CAPAIAN KINERJA DAN KERANGKA PENDANAAN		KELOMPOK SASARAN	PRAKIRAAN MAJU RENCANA TAHUN 2025		PERANGKAT DAERAH PENANGGUNG JAWAB
											TARGET 2024	PAGU INDIKATIF (Rp)		TARGET	PAGU INDIKATIF (Rp)	
1	2	3	4	5	6	7	8	9	10	11	12	13	14	15	16	17
	4.02.01.1.01.0004	Koordinasi dan Penyusunan DPA-SKPD	Jumlah Dokumen Perubahan RKA-SKPD dan Laporan Hasil Koordinasi Penyusunan Dokumen Perubahan RKA-SKPD (Dokumen)	1	1	1	1	42.597.600,00	(KP3B - Palima, Kota Serang, KOTA SERANG)	PENDAPATAN ASLI DAERAH (PAD)			Aparatur Sekretariat DPRD	1		
	4.02.01.1.01.0005	Koordinasi dan Penyusunan Perubahan DPA- SKPD	Jumlah Dokumen DPA-SKPD dan Laporan Hasil Koordinasi Penyusunan Dokumen DPA-SKPD (Dokumen)	1	1	1	1	34.977.600,00	(KP3B - Palima, Kota Serang, KOTA SERANG)	PENDAPATAN ASLI DAERAH (PAD)			Aparatur Sekretariat DPRD	1	6.405.000,00	Sekretariat DPRD
	4.02.01.1.01.0006	Koordinasi dan Penyusunan Laporan Capaian Kinerja dan Ikhtisar Realisasi Kinerja SKPD	Jumlah Dokumen Perubahan DPA-SKPD dan Laporan Hasil Koordinasi Penyusunan Dokumen Perubahan DPA-SKPD (Dokumen)	1	1	1	1	111.110.400,00	(KP3B - Palima, Kota Serang, KOTA SERANG)	PENDAPATAN ASLI DAERAH (PAD)			Aparatur Sekretariat DPRD	1	7.770.000,00	Sekretariat DPRD
	4.02.01.1.01.0007	Evaluasi Kinerja Perangkat Daerah	Jumlah Laporan Capaian Kinerja dan Ikhtisar Realisasi Kinerja SKPD dan Laporan Hasil Koordinasi Penyusunan Laporan Capaian Kinerja dan Ikhtisar Realisasi Kinerja SKPD (Laporan)	4	4	4	4	104.810.400,00	(KP3B - Palima, Kota Serang, KOTA SERANG)	PENDAPATAN ASLI DAERAH (PAD)			Aparatur Sekretariat DPRD	4		
	4.02.01.1.02	Administrasi Keuangan Perangkat Daerah	Jumlah Laporan Evaluasi Kinerja Perangkat Daerah (Laporan)	3.00	3.00	3.00	3.00	26.795.315.621,00	(KP3B - Palima, Kota Serang, KOTA SERANG)	PENDAPATAN ASLI DAERAH (PAD)			Aparatur Sekretariat DPRD	3.00	263.224.500,00	Sekretariat DPRD
	4.02.01.1.02.0001	Penyediaan Gaji dan Tunjangan ASN	Persentase Ketercapaian Kegiatan Administrasi Keuangan Perangkat Daerah (%)	89	89	89	89	21.211.281.421,00	(KP3B - Palima, Kota Serang, KOTA SERANG)	PENDAPATAN ASLI DAERAH (PAD), Dana Transfer Umum-Dana Alokasi Umum			Aparatur Sekretariat DPRD	89	21.242.451.000,00	Sekretariat DPRD
	4.02.01.1.02.0002	Penyediaan Administrasi Pelaksanaan Tugas ASN	Jumlah Dokumen Hasil Penyediaan Administrasi Pelaksanaan Tugas ASN (Dokumen)	12	12	12	12	1.401.573.600,00	(KP3B - Palima, Kota Serang, KOTA SERANG)	PENDAPATAN ASLI DAERAH (PAD)			Aparatur Sekretariat DPRD	12	1.748.200.000,00	Sekretariat DPRD
	4.02.01.1.02.0003	Pelaksanaan Penatausahaan dan Pengujian/Verifikasi Keuangan SKPD	Jumlah Dokumen Penatausahaan dan Pengujian/Verifikasi Keuangan SKPD (Dokumen)	12	12	12	12	2.428.706.600,00	(KP3B - Palima, Kota Serang, KOTA SERANG)	PENDAPATAN ASLI DAERAH (PAD)			Aparatur Sekretariat DPRD	12	750.150.000,00	Sekretariat DPRD

NO	KODE	URUSAN/BIDANG URUSAN/PROGRAM/KEGIATAN/ SUB KEGIATAN	INDIKATOR PROGRAM/KEGIATAN/SUB KEGIATAN	Target Akhir Periode RPJMD	REALISASI CAPAIAN RKPD TAHUN 2022	PRAKIRAAN CAPAIAN TARGET RKPD TAHUN 2023	CAPAIAN KINERJA DAN KERANGKA PENDANAAN						KELOMPOK SASARAN	PRAKIRAAN MAJU RENCANA TAHUN 2025		PERANGKAT DAERAH PENANGGUNG JAWAB
							TARGET 2024	PAGU INDIKATIF (Rp)	LOKASI	SUMBER DANA	NASIONAL	DAERAH		TARGET	PAGU INDIKATIF (Rp)	
1	2	3	4	5	6	7	8	9	10	11	12	13	14	15	16	17
4.02.01.1.02.0004	Koordinasi dan Pelaksanaan Akumiansi SKPD	Jumlah Dokumen Hasil Koordinasi dan Pelaksanaan Akumiansi SKPD (Dokumen)	12	12	100.000.000,00	(KP3B - Palima, Kota Serang, KOTA SERANG)	PENDAPATAN ASLI DAERAH (PAD)						Aparatur Sekretariat DPRD	12	100.000.000,00	Sekretariat DPRD
4.02.01.1.02.0005	Koordinasi dan Penyusunan Laporan Keuangan Akhir Tahun SKPD	Jumlah Laporan Keuangan Akhir Tahun SKPD dan Laporan Hasil Koordinasi Penyusunan Laporan Keuangan Akhir Tahun SKPD (Laporan)	1	1	100.000.000,00	(KP3B - Palima, Kota Serang, KOTA SERANG)	PENDAPATAN ASLI DAERAH (PAD)						Aparatur Sekretariat DPRD	1	100.000.000,00	Sekretariat DPRD
4.02.01.1.02.0006	Pengelolaan dan Penyajian Bahan Tanggapan Pemeriksaan	Jumlah Dokumen Bahan Tanggapan Pemeriksaan dan Tindak Lanjut Pemeriksaan (Dokumen)	3	3	99.850.000,00	(KP3B - Palima, Kota Serang, KOTA SERANG)	PENDAPATAN ASLI DAERAH (PAD)						Aparatur Sekretariat DPRD	3	99.850.000,00	Sekretariat DPRD
4.02.01.1.02.0007	Koordinasi dan Penyusunan Laporan Keuangan Bulanan/ Triwulanan/Semesteran SKPD	Jumlah Laporan Keuangan Bulanan/ Triwulanan/Semesteran SKPD dan Laporan Koordinasi Penyusunan Laporan Keuangan Bulanan/Triwulanan/Semesteran SKPD (Laporan)	12	12	1.403.904.000,00	(KP3B - Palima, Kota Serang, KOTA SERANG)	PENDAPATAN ASLI DAERAH (PAD)						Aparatur Sekretariat DPRD	12	927.192.000,00	Sekretariat DPRD
4.02.01.1.02.0008	Penyusunan Pelaporan dan Analisis Prognosis Realisasi Anggaran	Jumlah Dokumen Pelaporan dan Analisis Prognosis Realisasi Anggaran (Dokumen)	1	1	50.000.000,00	(KP3B - Palima, Kota Serang, KOTA SERANG)	PENDAPATAN ASLI DAERAH (PAD)						Aparatur Sekretariat DPRD	1	50.000.000,00	Sekretariat DPRD
4.02.01.1.03	Administrasi Barang Milik Daerah pada Perangkat Daerah	Persentase Ketercapaian Kegiatan Administrasi Barang Milik Daerah pada Perangkat Daerah (%)	100.000		20.000.000,00										20.000.000,00	Sekretariat DPRD
4.02.01.1.03.0001	Penyusunan Perencanaan Kebutuhan Barang Milik Daerah SKPD	Jumlah Rencana Kebutuhan Barang Milik Daerah SKPD (Dokumen)	2	2	20.000.000,00	(Palima KP3B, Serang-Barrien, KOTA SERANG)	PENDAPATAN ASLI DAERAH (PAD)						Aparatur Sekretariat DPRD	2	20.000.000,00	Sekretariat DPRD
4.02.01.1.05	Administrasi Kepegawaian Perangkat Daerah	Persentase Ketercapaian Kegiatan Administrasi Kepegawaian Perangkat Daerah (%)	100.000		2.881.286.000,00										1.921.135.000,00	Sekretariat DPRD
4.02.01.1.05.0002	Pengadaan Pakaian Dinas Beserta Atribut Kelengkapannya	Jumlah Paket Pakaian Dinas Beserta Atribut Kelengkapan (Paket)	5.00	5.00	317.100.000,00	(KP3B - Palima, Kota Serang, KOTA SERANG)	PENDAPATAN ASLI DAERAH (PAD)						Aparatur Sekretariat DPRD	5.00	272.100.000,00	Sekretariat DPRD

NO	KODE	URUSAN/BIDANG URUSAN/PROGRAM/KEGIATAN/ SUB KEGIATAN	INDIKATOR PROGRAM/KEGIATAN/SUB KEGIATAN	Target Akhir Periode RPJMD	REALISASI CAPAIAN RKPD TAHUN 2022	PRAKIRAAN CAPAIAN TARGET RKPD TAHUN 2023	CAPAIAN KINERJA DAN KERANGKA PENDANAAN						KELompok Sasaran	PRAKIRAAN MAJU RENCANA TAHUN 2025		PERANGKAT DAERAH PENANGGUNG JAWAB	
							TARGET 2024	PAGU INDIKATIF (Rp)	LOKASI	SUMBER DANA	NASIONAL	PRIORITAS DAERAH		TARGET	PAGU INDIKATIF (Rp)		
1	4.02.01.1.05.0003	Pendataan dan Pengolahan Administrasi Kepegawaian	Jumlah Dokumen Pendataan dan Pengolahan Administrasi Kepegawaian (Dokumen)	5	12	12	8	9	10	11	12	13	14	15	16	17	Sekretariat DPRD
	4.02.01.1.05.0004	Koordinasi dan Pelaksanaan Sistem Informasi Kepegawaian	Jumlah Dokumen Hasil Koordinasi dan Pelaksanaan Sistem Informasi Kepegawaian (Dokumen)		12	12	12	50.000.000,00	(KP3B - Palima, Kota Serang, KOTA SERANG)	PENDAPATAN ASLI DAERAH (PAD)				12	50.000.000,00		Sekretariat DPRD
	4.02.01.1.05.0005	Monitoring, Evaluasi, dan Penilaian Kinerja Pegawai	Jumlah Dokumen Monitoring, Evaluasi, dan Penilaian Kinerja Pegawai (Dokumen)		12	12	12	12.000.000,00	(KP3B - Palima, Kota Serang, KOTA SERANG)	PENDAPATAN ASLI DAERAH (PAD)				12			Sekretariat DPRD
	4.02.01.1.05.0009	Pendidikan dan Pelatihan Pegawai Berdasarkan Tugas dan Fungsi	Jumlah Pegawai Berdasarkan Tugas dan Fungsi yang Mengikuti Pendidikan dan Pelatihan (Orang)		100	100	100	1.842.186.000,00	(Banten, BANTEN)	PENDAPATAN ASLI DAERAH (PAD)				100	1.087.035.000,00		Sekretariat DPRD
	4.02.01.1.06	Administrasi Umum Perangkat Daerah	Persentase Ketercapaian Kegiatan Administrasi Umum Perangkat Daerah (%)				100,000	18.548.248.600,00							21.092.940.000,00		Sekretariat DPRD
	4.02.01.1.06.0001	Penyediaan Komponen Instalasi Listrik/Penerangan Bangunan Kantor	Jumlah Paket Komponen Instalasi Listrik/Penerangan Bangunan Kantor yang Disediakan (Paket)		12	12	12	197.940.000,00	(KP3B - Palima, Kota Serang, KOTA SERANG)	PENDAPATAN ASLI DAERAH (PAD)				12	197.940.000,00		Sekretariat DPRD
	4.02.01.1.06.0002	Monitoring, Evaluasi, dan Penyediaan Peralatan dan Perlengkapan Kantor	Jumlah Paket Peralatan dan Perlengkapan Kantor yang Disediakan (Paket)		12	12	12	5.697.686.600,00	(KP3B - Palima, Kota Serang, KOTA SERANG)	PENDAPATAN ASLI DAERAH (PAD)				12	6.825.000.000,00		Sekretariat DPRD
	4.02.01.1.06.0003	Penyediaan Peralatan Rumah Tangga	Jumlah Paket Peralatan Rumah Tangga yang Disediakan (Paket)		12	12	12	250.000.000,00	(KP3B - Palima, Kota Serang, KOTA SERANG)	PENDAPATAN ASLI DAERAH (PAD)				12	250.000.000,00		Sekretariat DPRD
	4.02.01.1.06.0004	Penyediaan Bahan Logistik Kantor	Jumlah Paket Bahan Logistik Kantor yang Disediakan (Paket)		100	100	100	7.090.798.000,00	(KP3B - Palima, Kota Serang, KOTA SERANG)	PENDAPATAN ASLI DAERAH (PAD)				100	6.300.000.000,00		Sekretariat DPRD
	4.02.01.1.06.0005	Penyediaan Barang Cetak dan Penggandaan	Jumlah Paket Bahan Logistik Kantor yang Disediakan (Paket)				1.016.824.000,00								800.000.000,00		Sekretariat DPRD

NO	KODE	URUSAN/BIDANG URUSAN/PROGRAM/KEGIATAN/ SUB KEGIATAN	INDIKATOR PROGRAM/KEGIATAN/SUB KEGIATAN	Target Akhir Periode RPJMD	REALISASI CAPAIAN RKPD TAHUN 2022	PRAKIRAAN CAPAIAN TARGET RKPD TAHUN 2023	CAPAIAN KINERJA DAN KERANGKA PENDANAAN				PRAKIRAAN MAJU RENCANA TAHUN 2025			PERANGKAT DAERAH PENANGGUNG JAWAB		
							TARGET 2024	PAGU INDIKATIF (Rp)	LOKASI	SUMBER DANA	PRIORITAS NASIONAL	PRIORITAS DAERAH	KELOMPOK SASARAN		TARGET	PAGU INDIKATIF (Rp)
1	2	3	4	5	6	7	8	9	10	11	12	13	14	15	16	17
4.02.01.1.06.0009		Penyelenggaraan Rapat Koordinasi dan Konsultasi SKPD	Jumlah Paket Barang Cetakan dan Penggandaan yang Disediakan (Paket)	12	12	12	12	3.875.000.000,00	(KP3B - Palima, Kota Serang, KOTA SERANG)	PENDAPATAN ASLI DAERAH (PAD)			Aparatur Sekretariat DPRD	12	6.300.000.000,00	Sekretariat DPRD
4.02.01.1.06.0010		Penatausahaan Asip Dinamis pada SKPD	Jumlah Laporan Penyelenggaraan Rapat Koordinasi dan Konsultasi SKPD (Laporan)	12	12	12	420.000.000,00	(Dalam dan Luar Wilayah Provinsi Banten, BANTEN)	(KP3B - Palima, Kota Serang, KOTA SERANG)	PENDAPATAN ASLI DAERAH (PAD)			Aparatur Sekretariat DPRD	12	420.000.000,00	Sekretariat DPRD
4.02.01.1.07		Pengadaan Barang Milik Daerah Penunjang Urusan Pemerintahan Daerah	Jumlah Dokumen Penatausahaan Asip Dinamis pada SKPD (Dokumen)	12	12	12	24.522.579.000,00						Aparatur Sekretariat DPRD	12	11.896.500.000,00	Sekretariat DPRD
4.02.01.1.07.0002		Pengadaan Kendaraan Dinas Operasional atau Lapangan	Persentase Ketercapaian Kegiatan Pengadaan Barang Milik Daerah Penunjang Urusan Pemerintahan Daerah (%)	100.000	100.000	100.000	100.000,00		(KP3B, Palima-Kota Serang, KOTA SERANG)	PENDAPATAN ASLI DAERAH (PAD)			Pimpinan DPRD dan Aparatur Sekretariat DPRD	5	3.244.500.000,00	Sekretariat DPRD
4.02.01.1.07.0005		Pengadaan Mebel	Jumlah Unit Kendaraan Dinas Operasional atau Lapangan yang Disediakan (Unit)	1	1	1	2.993.750.000,00		(KP3B, Palima-Kota Serang, KOTA SERANG)	PENDAPATAN ASLI DAERAH (PAD)			Pimpinan DPRD, Anggota DPRD dan Aparatur Sekretariat DPRD	1	1.081.500.000,00	Sekretariat DPRD
4.02.01.1.07.0006		Pengadaan Peralatan dan Mesin Lainnya	Jumlah Paket Mebel yang Disediakan (Paket)	1	1	1	5.928.729.000,00		(KP3B, Palima-Kota Serang, KOTA SERANG)	PENDAPATAN ASLI DAERAH (PAD)			Pimpinan DPRD dan Aparatur Sekretariat DPRD	1	2.163.000.000,00	Sekretariat DPRD
4.02.01.1.07.0010		Pengadaan Sarana dan Prasarana Gedung Kantor atau Bangunan Lainnya	Jumlah Unit Peralatan dan Mesin Lainnya yang Disediakan (Unit)	1	1	1	12.000.000.000,00		(KP3B, Palima-Kota Serang, KOTA SERANG)	PENDAPATAN ASLI DAERAH (PAD)			Pimpinan DPRD dan Aparatur Sekretariat DPRD	1	1.081.500.000,00	Sekretariat DPRD
4.02.01.1.07.0011		Pengadaan Sarana dan Prasarana Pendukung Gedung Kantor atau Bangunan Lainnya	Jumlah Unit Sarana dan Prasarana Gedung Kantor atau Bangunan Lainnya yang Disediakan (Unit)	1	1	1	3.600.000.000,00		(KP3B, Palima-Kota Serang, KOTA SERANG)	PENDAPATAN ASLI DAERAH (PAD)			Pimpinan DPRD dan Aparatur Sekretariat DPRD	1	4.326.000.000,00	Sekretariat DPRD
4.02.01.1.08		Penyediaan Jasa Penunjang Urusan Pemerintahan Daerah	Persentase Ketercapaian Kegiatan Penyediaan Jasa Penunjang Urusan Pemerintahan Daerah (%)	100.000	100.000	100.000	24.119.442.800,00		(1.081.500.000,00, KOTA SERANG)	PENDAPATAN ASLI DAERAH (PAD)			Pimpinan DPRD dan Aparatur Sekretariat DPRD	1	21.840.000.000,00	Sekretariat DPRD

NO	KODE	URUSAN/BIDANG URUSAN/PROGRAM/KEGIATAN/ SUB KEGIATAN	INDIKATOR PROGRAM/KEGIATAN/SUB KEGIATAN	Target Akhir Periode RPJMD	REALISASI CAPAIAN RKPD TAHUN 2022	PRAKIRAAN CAPAIAN TARGET RKPD TAHUN 2023	CAPAIAN KINERJA DAN KERANGKA PENDANAAN						KELOMPOK SASARAN	PRAKIRAAN MAJU RENCANA TAHUN 2025		PERANGKAT DAERAH PENANGGUNG JAWAB	
							TARGET 2024	PAGU INDIKATIF (Rp)	LOKASI	SUMBER DANA	NASIONAL	DAERAH		TARGET	PAGU INDIKATIF (Rp)		
1	4.02.01.1.08.0001	Penyediaan Jasa Surat Menyurat	Jumlah Laporan Penyediaan Jasa Surat Menyurat (Laporan)	5	12	12	8	100.000.000,00	(KP3B, Palima-Kota Serang, KOTA SERANG)	PENDAPATAN ASLI DAERAH (PAD)	12	13	14	15	16	17	Sekretariat DPRD
	4.02.01.1.08.0002	Penyediaan Jasa Komunikasi, Sumber Daya Air dan Listrik	Jumlah Laporan Penyediaan Jasa Komunikasi, Sumber Daya Air dan Listrik yang Disediakan (Laporan)		12	12	12	4.164.000.000,00	(KP3B, Palima-Kota Serang, KOTA SERANG)	PENDAPATAN ASLI DAERAH (PAD)	12				1.785.000.000,00		Sekretariat DPRD
	4.02.01.1.08.0003	Penyediaan Jasa Perawatan dan Perengkapan Kantor	Jumlah Laporan Penyediaan Jasa Perawatan dan Perengkapan Kantor yang Disediakan (Laporan)		12	12	12	895.932.000,00	(KP3B, Palima-Kota Serang, KOTA SERANG)	PENDAPATAN ASLI DAERAH (PAD)	12				2.100.000.000,00		Sekretariat DPRD
	4.02.01.1.08.0004	Penyediaan Jasa Pelayanan Umum Kantor	Jumlah Laporan Penyediaan Jasa Pelayanan Umum Kantor yang Disediakan (Laporan)		13	13	13	18.959.510.800,00	(KP3B, Palima-Kota Serang, KOTA SERANG)	PENDAPATAN ASLI DAERAH (PAD)	13				17.850.000.000,00		Sekretariat DPRD
	4.02.01.1.09	Pemeliharaan Barang Milik Daerah Penunjang Urusan Pemerintahan Daerah	Persentase Ketercapaian Kegiatan Pemeliharaan Barang Milik Daerah Penunjang Urusan Pemerintahan Daerah (%)	100.000				12.675.947.700,00							44.940.000.000,00		Sekretariat DPRD
	4.02.01.1.09.0002	Penyediaan Jasa Pemeliharaan, Biaya Pemeliharaan, Pajak dan Perizinan Kendaraan Dinas Operasional atau Lapangan	Jumlah Kendaraan Dinas Operasional atau Lapangan yang Dipelihara dan Dibayarkan Pajak dan Perizininnya (Unit)	78	78	78	78	3.379.147.800,00	(KP3B, Palima-Kota Serang, KOTA SERANG)	PENDAPATAN ASLI DAERAH (PAD)	78				2.940.000.000,00		Sekretariat DPRD
	4.02.01.1.09.0005	Pemeliharaan Mebel	Jumlah Mebel/lyang Dipelihara (Unit)	30.00	30.00	30.00	30.00	189.025.000,00	(KP3B, Palima-Kota Serang, KOTA SERANG)	PENDAPATAN ASLI DAERAH (PAD)	30.00				2.100.000.000,00		Sekretariat DPRD
	4.02.01.1.09.0006	Pemeliharaan Peralatan dan Mesin Lainnya	Jumlah Peralatan dan Mesin Lainnya yang Dipelihara (Unit)	1673	1673	1673	1673	2.845.274.900,00	(KP3B, Palima-Kota Serang, KOTA SERANG)	PENDAPATAN ASLI DAERAH (PAD)	1673				3.150.000.000,00		Sekretariat DPRD
	4.02.01.1.09.0010	Pemeliharaan/Rehabilitasi Sarana dan Prasarana Gedung Kantor atau Bangunan Lainnya	Jumlah Peralatan dan Mesin Lainnya yang Dipelihara (Unit)	1.776.600.000,00				1.776.600.000,00	(KP3B, Palima-Kota Serang, KOTA SERANG)	PENDAPATAN ASLI DAERAH (PAD)					21.000.000.000,00		Sekretariat DPRD

NO	KODE	URUSAN/BIDANG URUSAN/PROGRAM/KEGIATAN/ SUB KEGIATAN	INDIKATOR PROGRAM/KEGIATAN/SUB KEGIATAN	Target Akhir Periode RPJMD	REALISASI CAPAIAN RKPD TAHUN 2022	PRAKIRAAN CAPAIAN TARGET RKPD TAHUN 2023	CAPAIAN KINERJA DAN KERANGKA PENDANAAN						KELompok Sasaran	PRAKIRAAN MAJU RENCANA TAHUN 2025		PERANGKAT DAERAH PENANGGUNG JAWAB
							TARGET 2024	PAGU INDIKATIF (Rp)	LOKASI	SUMBER DANA	NASIONAL	DAERAH		TARGET	PAGU INDIKATIF (Rp)	
1	2	3	4	5	6	7	8	9	10	11	12	13	14	15	16	17
			Jumlah Sarana dan Prasarana Gedung Kantor atau Bangunan Lainnya yang Dipelihara/Direhabilitasi (Unit)	1	1	1	1	(KP3B, Palima-Kota Serang, KOTA SERANG)	PENDAPATAN ASLI DAERAH (PAD)				Pimpinan dan Anggota DPRD dan Aparatur Sekretariat DPRD	1		
4.02.01.1.09.0011		Pemeliharaan/Rehabilitasi Sarana dan Prasarana Pendukung Gedung Kantor atau Bangunan Lainnya	Jumlah Sarana dan Prasarana Pendukung Gedung Kantor atau Bangunan Lainnya yang Dipelihara/Direhabilitasi (Unit)	1	1	1	1	(KP3B, Palima-Kota Serang, KOTA SERANG)	PENDAPATAN ASLI DAERAH (PAD)				Pimpinan dan Anggota DPRD dan Aparatur Sekretariat DPRD	1	15.750.000.000,00	Sekretariat DPRD
4.02.01.1.15		Layanan Keuangan dan Kesejahteraan DPRD	Persentase Ketercapaian Kegiatan Layanan Keuangan dan Kesejahteraan DPRD (%)	100.000			100.000								90.732.037.200,00	Sekretariat DPRD
4.02.01.1.15.0001		Penyelenggaraan Administrasi Keuangan DPRD	Jumlah Anggota DPRD yang Menerima Hak Keuangan DPRD (Orang/ Bulan)	85	85	85	185	(KP3B, Palima-Kota Serang, KOTA SERANG)	PENDAPATAN ASLI DAERAH (PAD)				Pimpinan dan Anggota DPRD	100	87.660.787.200,00	Sekretariat DPRD
4.02.01.1.15.0002		Penyediaan Pakaian Dinas dan Atribut DPRD	Jumlah Paket Pakaian Dinas dan Atribut DPRD yang Disediakan (Paket)	5	5	5	5	(KP3B, Palima-Kota Serang, KOTA SERANG)	PENDAPATAN ASLI DAERAH (PAD)				Pimpinan dan Anggota DPRD	5	2.625.000.000,00	Sekretariat DPRD
4.02.01.1.15.0003		Pelaksanaan Medical Check Up DPRD	Jumlah Orang yang Mengikuti Medical Check Up DPRD (Orang)	85	85	85	185	(KP3B, Palima-Kota Serang, KOTA SERANG)	PENDAPATAN ASLI DAERAH (PAD)				Pimpinan dan Anggota DPRD	100	446.250.000,00	Sekretariat DPRD
4.02.01.1.16		Layanan Administrasi DPRD	Persentase Ketercapaian Kegiatan Layanan Administrasi DPRD (%)	100.000			100.000								2.500.000.000,00	Sekretariat DPRD
4.02.01.1.16.0003		Fasilitasi Rapat Koordinasi dan Konsultasi DPRD	Jumlah Laporan Hasil Fasilitas Rapat Koordinasi dan Konsultasi DPRD (Laporan)	12	12	12	12	(KP3B, Palima-Kota Serang, KOTA SERANG)	PENDAPATAN ASLI DAERAH (PAD)				Pimpinan dan Anggota DPRD, Pemerintah Provinsi dan Stakeholder	12	2.500.000.000,00	Sekretariat DPRD
2.	4.02.02	PROGRAM DUKUNGAN PELAKSANAAN TUGAS DAN FUNGSI DPRD	Persentase Capaian Pelayanan Keprotokolan, Kehumasan Dan Dukungan Pelaksanaan Kegiatan Reses DPRD Persentase capaian layanan kinerja fungsi DPRD (%)	100.000			100.000						Meningkatkan Kualitas Reformasi Birokrasi dan Tata Kelola Pemerintahan		91.237.119.550,00	Sekretariat DPRD
4.02.02.1.01		Pembentukan Perda dan Peraturan DPRD					12.471.220.000,00								1.750.000.000,00	Sekretariat DPRD

VI-598

NO	KODE	URUSAN/BIDANG URUSAN/PROGRAM/KEGIATAN/ SUB KEGIATAN	INDIKATOR PROGRAM/KEGIATAN/SUB KEGIATAN	Target Akhir Periode RPJMD	REALISASI CAPAIAN RKPD TAHUN 2022	PRAKIRAAN CAPAIAN TARGET RKPD TAHUN 2023	CAPAIAN KINERJA DAN KERANGKA PENDANAAN						KELOMPOK SASARAN	PRAKIRAAN MAJU RENCANA TAHUN 2025			PERANGKAT DAERAH PENANGGUNG JAWAB
							TARGET 2024	PAGU INDIKATIF (Rp)	LOKASI	SUMBER DANA	NASIONAL	PRIORITAS DAERAH		TARGET	PAGU INDIKATIF (Rp)		
1	2	3	4	5	6	7	8	9	10	11	12	13	14	15	16	17	
	4.02.02.1.01.0002	Pembahasan Rancangan Perda	Persentase Ketercapaian Kegiatan Pembentukan Perda dan Peraturan DPRD (%)			100.000		765.800.000,00			Memperkuat Stabilitas Polhukhankam dan Transformasi Pelayanan Publik				700.000.000,00	Sekretariat DPRD	
	4.02.02.1.01.0003	Penyelenggaraan Kajian Perundang-Undangan	Jumlah Dokumen Hasil Pembahasan Rancangan Perda (Dokumen)	5.00	5.00	5.00	5.00	100.000.000,00	(KP3B-Palima, Kota Serang, KOTA SERANG)	PENDAPATAN ASLI DAERAH (PAD)			Pimpinan dan Anggota DPRD, Pemerintah Provinsi Banten dan Stakeholder	5.00		Sekretariat DPRD	
	4.02.02.1.01.0004	Fasilitasi Penyusunan Naskah Akademik	Jumlah Dokumen Kajian Perundang-Undangan (Dokumen)	1	1	1	1	1.500.000.000,00	(KP3B, Palima-Kota Serang, KOTA SERANG)	PENDAPATAN ASLI DAERAH (PAD)			Anggota DPRD	1	800.000.000,00	Sekretariat DPRD	
	4.02.02.1.01.0005	Penyusunan Tata Tertib DPRD	Jumlah Dokumen Hasil Penyusunan Penjelasan atau Keterangan dan/atau Naskah Akademik yang Difasilitasi (Dokumen)	5	5	5	5	105.420.000,00	(KP3B, Palima-Kota Serang, KOTA SERANG)	PENDAPATAN ASLI DAERAH (PAD)			Pimpinan dan Anggota DPRD, Stakeholder dan Aparatur Sekretariat DPRD	5		Sekretariat DPRD	
	4.02.02.1.01.0006	Sosialisasi Peraturan Daerah yang Dilakukan Bersama oleh DPRD dan Pemerintah Daerah	Jumlah Dokumen Tata Tertib DPRD yang Disusun (Dokumen)	0	0	1	1	10.000.000.000,00	(KP3B, Palima-Kota Serang, KOTA SERANG)	PENDAPATAN ASLI DAERAH (PAD)			Pimpinan dan Anggota DPRD	0	50.000.000,00	Sekretariat DPRD	
	4.02.02.1.02	Pembahasan Kebijakan Anggaran	Persentase Ketercapaian Kegiatan Pembahasan Kebijakan Anggaran (%)	100.000		100.000	100.000	176.130.000,00	(Kabupaten/Kota di Seluruh Wilayah Provinsi Banten, BANTEV)	PENDAPATAN ASLI DAERAH (PAD)			Pimpinan dan Anggota DPRD, Stakeholder, Aparatur, Sekretariat DPRD dan Masyarakat Provinsi Banten	100	176.130.000,00	Sekretariat DPRD	
	4.02.02.1.02.0001	Pembahasan KUA dan PPAS						35.226.000,00			Memperkuat Stabilitas Polhukhankam dan Transformasi Pelayanan Publik				35.226.000,00	Sekretariat DPRD	

VI-599

NO	KODE	URUSAN/BIDANG URUSAN/PROGRAM/KEGIATAN/ SUB KEGIATAN	INDIKATOR PROGRAM/KEGIATAN/SUB KEGIATAN	Target Akhir Periode RPJMD	REALISASI CAPAIAN RKPD TAHUN 2022	PRAKIRAAN CAPAIAN TARGET RKPD TAHUN 2023	CAPAIAN KINERJA DAN KERANGKA PENDANAAN						KELOMPOK SASARAN	PRAKIRAAN MAJU RENCANA TAHUN 2025		PERANGKAT DAERAH PENANGGUNG JAWAB
							TARGET 2024	PAGU INDIKATIF (Rp)	LOKASI	SUMBER DANA	NASIONAL	PRIORITAS DAERAH		TARGET	PAGU INDIKATIF (Rp)	
1	2	3	4	5	6	7	8	9	10	11	12	13	14	15	16	17
	4.02.02.1.02.0002	Pembahasan Perubahan KUA dan Perubahan PPAS	Jumlah Dokumen Hasil Pembahasan KUA dan PPAS (Dokumen)	1	1	1	1	35.226.000,00	(KP3B, Palima-Kota Serang, KOTA SERANG)	PENDAPATAN ASLI DAERAH (PAD)	Memperkuat Stabilitas Polhukhankam dan Transformasi Pelayanan Publik		Pimpinan dan Anggota DPRD dengan Pemerintah Provinsi Banten	1		Sekretariat DPRD
	4.02.02.1.02.0003	Pembahasan APBD	Jumlah Dokumen Hasil Pembahasan Perubahan KUA dan Perubahan PPAS (Dokumen)	1	1	1	1	35.226.000,00	(KP3B, Palima-Kota Serang, KOTA SERANG)	PENDAPATAN ASLI DAERAH (PAD)	Memperkuat Stabilitas Polhukhankam dan Transformasi Pelayanan Publik		Pimpinan dan Anggota DPRD dengan Pemerintah Provinsi Banten	1	35.226.000,00	Sekretariat DPRD
	4.02.02.1.02.0004	Pembahasan Perubahan APBD	Jumlah Dokumen Hasil Pembahasan APBD (Dokumen)	1	1	1	1	35.226.000,00	(KP3B, Palima-Kota Serang, KOTA SERANG)	PENDAPATAN ASLI DAERAH (PAD)	Memperkuat Stabilitas Polhukhankam dan Transformasi Pelayanan Publik		Pimpinan dan Anggota DPRD dengan Pemerintah Provinsi Banten	1	35.226.000,00	Sekretariat DPRD
	4.02.02.1.02.0006	Pembahasan Pertanggungjawaban APBD	Jumlah Dokumen Hasil Pembahasan Perubahan APBD (Dokumen)	1	1	1	1	35.226.000,00	(KP3B, Palima-Kota Serang, KOTA SERANG)	PENDAPATAN ASLI DAERAH (PAD)	Memperkuat Stabilitas Polhukhankam dan Transformasi Pelayanan Publik		Pimpinan dan Anggota DPRD dengan Pemerintah Provinsi Banten	1	35.226.000,00	Sekretariat DPRD
	4.02.02.1.03	Pengawasan Penyelenggaraan Pemerintahan	Persentase Ketercapaian Kegiatan Pengawasan Penyelenggaraan Pemerintahan (%)	100.000				522.750.000,00	(KP3B, Palima-Kota Serang, KOTA SERANG)	PENDAPATAN ASLI DAERAH (PAD)	Memperkuat Stabilitas Polhukhankam dan Transformasi Pelayanan Publik		Pimpinan dan Anggota DPRD dengan Pemerintah Provinsi Banten	1	530.250.000,00	Sekretariat DPRD
	4.02.02.1.03.0001	Pengawasan Urusan Pemerintahan Bidang Pemerintahan dan Hukum	Jumlah Laporan Hasil Pengawasan Urusan Pemerintahan Bidang Pemerintahan dan Hukum (Laporan)	12	12	12	12	74.550.000,00	(KP3B, Palima-Kota Serang, KOTA SERANG)	PENDAPATAN ASLI DAERAH (PAD)	Memperkuat Stabilitas Polhukhankam dan Transformasi Pelayanan Publik		Pimpinan dan Anggota DPRD dengan Pemerintah Provinsi Banten	12	74.550.000,00	Sekretariat DPRD
	4.02.02.1.03.0002	Pengawasan Urusan Pemerintahan Bidang Infrastruktur	Jumlah Laporan Hasil Pengawasan Urusan Pemerintahan Bidang Pemerintahan dan Hukum (Laporan)	12	12	12	12	74.550.000,00	(KP3B, Palima-Kota Serang, KOTA SERANG)	PENDAPATAN ASLI DAERAH (PAD)	Memperkuat Stabilitas Polhukhankam dan Transformasi Pelayanan Publik		Pimpinan dan Anggota DPRD dengan Pemerintah Provinsi Banten	12	74.550.000,00	Sekretariat DPRD

NO	KODE	URUSAN/BIDANG URUSAN/PROGRAM/KEGIATAN/ SUB KEGIATAN	INDIKATOR PROGRAM/KEGIATAN/SUB KEGIATAN	Target Akhir Periode RPJMD	REALISASI CAPAIAN RKPD TAHUN 2022	PRAKIRAAN CAPAIAN TARGET RKPD TAHUN 2023	CAPAIAN KINERJA DAN KERANGKA PENDANAAN						KELOMPOK SASARAN	PRAKIRAAN MAJU RENCANA TAHUN 2025		PERANGKAT DAERAH PENANGGUNG JAWAB
							TARGET 2024	PAGU INDIKATIF (Rp)	LOKASI	SUMBER DANA	NASIONAL	PRIORITAS DAERAH		TARGET	PAGU INDIKATIF (Rp)	
1	2	3	4	5	6	7	8	9	10	11	12	13	14	15	16	17
	4.02.02.1.03.0003	Pengawasan Urusan Perumahan Bidang Kesejahteraan Rakyat	Jumlah Laporan Hasil Pengawasan Urusan Pemerintahan Bidang Infrastruktur (Laporan)	12	12	12	12	74.550.000,00	(KP3B, Palima-Kota Serang, KOTA SERANG)	PENDAPATAN ASLI DAERAH (PAD)	Memperkuat Stabilitas Polhukhankam dan Transformasi Pelayanan Publik		Pimpinan dan Anggota DPRD dengan Pemerintah Provinsi Banten	12	74.550.000,00	Sekretariat DPRD
	4.02.02.1.03.0004	Pengawasan Urusan Perumahan Bidang Perekonomian	Jumlah Laporan Pengawasan Urusan Pemerintahan Bidang Kesejahteraan Rakyat (Laporan)	12	12	12	12	74.550.000,00	(KP3B, Palima-Kota Serang, KOTA SERANG)	PENDAPATAN ASLI DAERAH (PAD)	Memperkuat Stabilitas Polhukhankam dan Transformasi Pelayanan Publik		Pimpinan dan Anggota DPRD dengan Pemerintah Provinsi Banten	12	74.550.000,00	Sekretariat DPRD
	4.02.02.1.03.0005	Pengawasan Urusan Perumahan Bidang Sumber Daya Alam	Jumlah Laporan Hasil Pengawasan Urusan Pemerintahan Bidang Perekonomian (Laporan)	12	12	12	12	74.550.000,00	(KP3B, Palima-Kota Serang, KOTA SERANG)	PENDAPATAN ASLI DAERAH (PAD)	Memperkuat Stabilitas Polhukhankam dan Transformasi Pelayanan Publik		Pimpinan dan Anggota DPRD dengan Pemerintah Provinsi Banten	12	74.550.000,00	Sekretariat DPRD
	4.02.02.1.03.0006	Pengawasan Tindak Lanjut Hasil Pemeriksaan Laporan Keuangan oleh Badan Pemeriksa Keuangan	Jumlah Laporan Hasil Pengawasan Urusan Pemerintahan Bidang Sumber Daya Alam (Laporan)	1	1	1	1	150.000.000,00	(KP3B, Palima-Kota Serang, KOTA SERANG)	PENDAPATAN ASLI DAERAH (PAD)	Memperkuat Stabilitas Polhukhankam dan Transformasi Pelayanan Publik		Pimpinan dan Anggota DPRD dengan Pemerintah Provinsi Banten	12	157.500.000,00	Sekretariat DPRD
	4.02.02.1.04	Peningkatan Kapasitas DPRD	Jumlah Dokumen Hasil Pengawasan Tindak Lanjut Hasil Pemeriksaan Laporan Keuangan oleh Badan Pemeriksa Keuangan (Dokumen)	100.000				34.299.459.500,00	(KP3B, Palima-Kota Serang, KOTA SERANG)	PENDAPATAN ASLI DAERAH (PAD)	Memperkuat Stabilitas Polhukhankam dan Transformasi Pelayanan Publik				24.947.000.000,00	Sekretariat DPRD
	4.02.02.1.04.0001	Orientasi DPRD	Persentase Ketercapaian Kegiatan Peningkatan Kapasitas DPRD (%)				1	750.000.000,00	(KP3B, Palima-Kota Serang, KOTA SERANG)	PENDAPATAN ASLI DAERAH (PAD)	Memperkuat Stabilitas Polhukhankam dan Transformasi Pelayanan Publik			0		Sekretariat DPRD
	4.02.02.1.04.0002	Pendalaman Tugas DPRD	Jumlah Dokumen Hasil Penyelenggaraan Orientasi DPRD (Dokumen)		0	0	1	2.662.500.000,00	(KP3B, Palima-Kota Serang, KOTA SERANG)	PENDAPATAN ASLI DAERAH (PAD)	Memperkuat Stabilitas Polhukhankam dan Transformasi Pelayanan Publik		Pimpinan dan Anggota DPRD		2.835.000.000,00	Sekretariat DPRD

NO	KODE	URUSAN/BIDANG URUSAN/PROGRAM/KEGIATAN/ SUB KEGIATAN	INDIKATOR PROGRAM/KEGIATAN/SUB KEGIATAN	Target Akhir Periode RPJMD	REALISASI CAPAIAN RKPD TAHUN 2022	PRAKIRAAN CAPAIAN TARGET RKPD TAHUN 2023	CAPAIAN KINERJA DAN KERANGKA PENDANAAN						KELompok Sasaran	PRAKIRAAN MAJU RENCANA TAHUN 2025		PERANGKAT DAERAH PENANGGUNG JAWAB
							TARGET 2024	PAGU INDIKATIF (Rp)	LOKASI	SUMBER DANA	NASIONAL	PRIORITAS DAERAH		TARGET	PAGU INDIKATIF (Rp)	
1	2	3	4	5	6	7	8	9	10	11	12	13	14	15	16	17
	4.02.02.1.04.0004	Penyediaan Kelompok Pakar dan Tim Ahli	Jumlah Dokumen Hasil Pendalaman Tugas DPRD (Dokumen)	1	1	1	1	4.664.640.000,00	(Banten, BANTEN)	PENDAPATAN ASLI DAERAH (PAD)	Memperkuat Stabilitas Polhukhankam dan Transformasi Pelayanan Publik		Pimpinan dan Anggota DPRD	1		
	4.02.02.1.04.0005	Penyediaan Tenaga Ahli Fraksi	Jumlah Orang dalam Kelompok Pakar dan Tim Ahli (Orang)	42	42	42	42	1.052.760.000,00	(KP3B, Palima-Kota Serang, KOTA SERANG)	PENDAPATAN ASLI DAERAH (PAD)	Memperkuat Stabilitas Polhukhankam dan Transformasi Pelayanan Publik		Pimpinan dan Anggota DPRD	42	4.500.000.000,00	Sekretariat DPRD
	4.02.02.1.04.0006	Penyelenggaraan Hubungan Masyarakat	Jumlah Tenaga Ahli Fraksi (Orang)	9	9	9	9	4.935.959.500,00	(KP3B, Palima-Kota Serang, KOTA SERANG)	PENDAPATAN ASLI DAERAH (PAD)	Memperkuat Stabilitas Polhukhankam dan Transformasi Pelayanan Publik		Pimpinan dan Anggota DPRD	9	972.000.000,00	Sekretariat DPRD
	4.02.02.1.04.0007	Penyusunan Program Kerja DPRD	Jumlah Dokumen Hasil Penyelenggaraan Hubungan Masyarakat (Dokumen)	12	12	12	12	233.600.000,00	(KP3B, Palima-Kota Serang, KOTA SERANG)	PENDAPATAN ASLI DAERAH (PAD)	Memperkuat Stabilitas Polhukhankam dan Transformasi Pelayanan Publik		Pimpinan dan Anggota DPRD	12	140.000.000,00	Sekretariat DPRD
	4.02.02.1.04.0008	Publikasi dan Dokumentasi DPRD	Jumlah Dokumen Rencana Kerja DPRD (Dokumen)	2	2	2	2	20.000.000.000,00	(KP3B, Palima-Kota Serang, KOTA SERANG)	PENDAPATAN ASLI DAERAH (PAD)	Memperkuat Stabilitas Polhukhankam dan Transformasi Pelayanan Publik		Pimpinan dan Anggota DPRD	2	4.000.000.000,00	Sekretariat DPRD
	4.02.02.1.05	Penyerapan dan Penghimpunan Aspirasi Masyarakat	Persentase Ketercapaian Kegiatan Penyerapan dan Penghimpunan Masyarakat (%)	100.000				21.194.622.600,00	(KP3B, Palima-Kota Serang, KOTA SERANG)	PENDAPATAN ASLI DAERAH (PAD)	Memperkuat Stabilitas Polhukhankam dan Transformasi Pelayanan Publik		Pimpinan dan Anggota DPRD, Stakeholder dan Aparatur Sekretariat DPRD	12	36.248.784.000,00	Sekretariat DPRD
	4.02.02.1.05.0001	Kunjungan Kerja dalam Daerah	Jumlah Laporan Hasil Kunjungan Kerja DPRD (Laporan)	3	3	3	3	1.500.000.000,00	(Kabupaten/Kota di Seluruh Wilayah Provinsi Banten, BANTEN)	PENDAPATAN ASLI DAERAH (PAD)	Memperkuat Stabilitas Polhukhankam dan Transformasi Pelayanan Publik		Pimpinan dan Anggota DPRD dan Aparatur Sekretariat DPRD	3	750.000.000,00	Sekretariat DPRD

VI-602

NO	KODE	URUSAN/BIDANG URUSAN/PROGRAM/KEGIATAN/ SUB KEGIATAN	INDIKATOR PROGRAM/KEGIATAN/SUB KEGIATAN	Target Akhir Periode RPJMD	REALISASI CAPAIAN RKPD TAHUN 2022	PRAKIRAAN CAPAIAN TARGET RKPD TAHUN 2023	CAPAIAN KINERJA DAN KERANGKA PENDANAAN						KELOMPOK SASARAN	PRAKIRAAN MAJU RENCANA TAHUN 2025		PERANGKAT DAERAH PENANGGUNG JAWAB	
							TARGET 2024	PAGU INDIKATIF (Rp)	LOKASI	SUMBER DANA	NASIONAL	PRIORITAS DAERAH		TARGET	PAGU INDIKATIF (Rp)		
1	4.02.02.1.05.0002	3 Penyusunan Pokok-Pokok Pikiran DPRD	4 Jumlah Dokumen Pokok-Pokok Pikiran DPRD yang Disusun (Dokumen)	5	2	2	8	9	10	11	12	13	14	15	16	17	
							235.717.600,00	(Kabupaten/Kota di Seluruh Wilayah Provinsi Banten, BANTEN)	PENDAPATAN ASLI DAERAH (PAD)	Memperkuat Stabilitas Polhukhankam dan Transformasi Pelayanan Publik			98.784.000,00		Sekretariat DPRD		
	4.02.02.1.05.0003	3 Pelaksanaan Reses	4 Jumlah Dokumen Hasil Pelaksanaan Reses (Dokumen)	5	3	3	19.458.905.000,00	(Kabupaten/Kota di Seluruh Wilayah Provinsi Banten, BANTEN)	PENDAPATAN ASLI DAERAH (PAD)	Memperkuat Stabilitas Polhukhankam dan Transformasi Pelayanan Publik			35.400.000,00	3	35.400.000,00	Sekretariat DPRD	
	4.02.02.1.07	3 Pembahasan Kerja Sama Daerah	4 Persentase Ketercapaian Kegiatan Pembahasan Kerja Sama Daerah (%)	5	3	3	2.050.000.000,00							2.250.000.000,00	5	2.250.000.000,00	Sekretariat DPRD
	4.02.02.1.07.0001	3 Fasilitasi, Verifikasi, dan Koordinasi Persetujuan Kerja Sama Daerah	4 Jumlah Dokumen Rekomendasi Hasil Fasilitasi, Verifikasi, dan Koordinasi Persetujuan Kerja Sama Daerah (Dokumen)	5	5	5	250.000.000,00	(KPB, Palima-Kota Serang, KOTA SERANG)	PENDAPATAN ASLI DAERAH (PAD)	Memperkuat Stabilitas Polhukhankam dan Transformasi Pelayanan Publik				250.000.000,00	5	250.000.000,00	Sekretariat DPRD
	4.02.02.1.07.0002	3 Penyusunan Bahan Komunikasi dan Publikasi	4 Jumlah Dokumen Bahan Komunikasi dan Publikasi yang Disusun (Dokumen)	5	12	12	1.800.000.000,00	(KPB, Palima-Kota Serang, KOTA SERANG)	PENDAPATAN ASLI DAERAH (PAD)	Memperkuat Stabilitas Polhukhankam dan Transformasi Pelayanan Publik				2.000.000.000,00	12	2.000.000.000,00	Sekretariat DPRD
	4.02.02.1.08	3 Fasilitasi Tugas DPRD	4 Persentase Ketercapaian Kegiatan Fasilitasi Tugas DPRD (%)	5	12	12	34.808.590.000,00							25.334.955.550,00	12	25.334.955.550,00	Sekretariat DPRD
	4.02.02.1.08.0001	3 Koordinasi dan Konsultasi Pelaksanaan Tugas DPRD	4 Jumlah Dokumen Hasil Koordinasi dan Konsultasi Pelaksanaan Tugas DPRD (Dokumen)	5	12	12	30.808.590.000,00	(Dalam dan Luar Wilayah Provinsi Banten, Luar Wilayah)	PENDAPATAN ASLI DAERAH (PAD)	Memperkuat Stabilitas Polhukhankam dan Transformasi Pelayanan Publik				20.934.955.550,00	12	20.934.955.550,00	Sekretariat DPRD
	4.02.02.1.08.0002	3 Penyusunan Laporan Kinerja DPRD	4 Penyusunan Laporan Kinerja DPRD	5	12	12	100.000.000,00							100.000.000,00	12	100.000.000,00	Sekretariat DPRD

NO	KODE	URUSAN/BIDANG URUSAN/PROGRAM/KEGIATAN/ SUB KEGIATAN	INDIKATOR PROGRAM/KEGIATAN/SUB KEGIATAN	Target Akhir Periode RPJMD	REALISASI CAPAIAN RKPD TAHUN 2022	PRAKIRAAN CAPAIAN TARGET RKPD TAHUN 2023	CAPAIAN KINERJA DAN KERANGKA PENDANAAN						KELOMPOK SASARAN	PRAKIRAAN MAJU RENCANA TAHUN 2025			PERANGKAT DAERAH PENANGGUNG JAWAB
							TARGET 2024	PAGU INDIKATIF (Rp)	LOKASI	SUMBER DANA	NASIONAL	PRIORITAS DAERAH		TARGET	PAGU INDIKATIF (Rp)		
1	2	3	4	5	6	7	8	9	10	11	12	13	14	15	16	17	
	4.02.02.1.08.0003	Fasilitasi Pelaksanaan Tugas Badan Musyawarah	Jumlah Laporan Fraksi, Alat Kelengkapan dan Kinerja DPRD yang Disusun (Laporan)	12	12	12	12	150.000.000,00	(KP3B, Palima-Kota Serang, KOTA SERANG)	PENDAPATAN ASLI DAERAH (PAD)	Memperkuat Stabilitas Polhukhankam dan Transformasi Pelayanan Publik		Pimpinan dan Anggota DPRD	12		Sekretariat DPRD	
	4.02.02.1.08.0004	Fasilitasi Tugas Pimpinan DPRD	Jumlah Dokumen Hasil Fasilitasi Pelaksanaan Tugas Badan Musyawarah (Dokumen)	12	12	12	12	3.500.000.000,00	(KP3B, Palima-Kota Serang, KOTA SERANG)	PENDAPATAN ASLI DAERAH (PAD)	Memperkuat Stabilitas Polhukhankam dan Transformasi Pelayanan Publik		Pimpinan dan Anggota DPRD	12	4.000.000.000,00	Sekretariat DPRD	
	4.02.02.1.08.0005	Fasilitasi Pelaksanaan Tugas Panitia Khusus	Jumlah Dokumen Hasil Fasilitasi Tugas Pimpinan DPRD (Dokumen)	12	12	12	12	250.000.000,00	(KP3B, Palima-Kota Serang, KOTA SERANG)	PENDAPATAN ASLI DAERAH (PAD)	Memperkuat Stabilitas Polhukhankam dan Transformasi Pelayanan Publik		Pimpinan DPRD	12	150.000.000,00	Sekretariat DPRD	
5		UNSUR PENUNJANG URUSAN PEMERINTAHAN						3.309.363.287.318,00							3.618.829.769.524,00		
	5.01	PERENCANAAN						60.368.970.917,00							53.150.414.110,00		
1.	5.01.01	PROGRAM PENUNJANG URUSAN PEMERINTAHAN DAERAH PROVINSI						46.989.474.617,00				Meningkatkan Kualitas Reformasi Birokrasi dan Tata Kelola Pemerintahan			43.150.414.109,00	Badan Perencanaan dan Pembangunan Daerah	
			Persentase Ketercapaian dari Seluruh Kegiatan pada Program Penunjang Urusan Pemerintahan Daerah Provinsi (%)	100,00													
	5.01.01.1.01	Perencanaan, Penganggaran, dan Evaluasi Kinerja Perangkat Daerah	Persentase Ketercapaian Kegiatan Perencanaan, Penganggaran, dan Evaluasi Kinerja Perangkat Daerah (%)					957.957.507,00				Meningkatkan Kualitas Reformasi Birokrasi dan Tata Kelola Pemerintahan			1.005.855.381,00	Badan Perencanaan dan Pembangunan Daerah	
	5.01.01.1.01.0001	Penyusunan Dokumen Perencanaan Perangkat Daerah						787.109.000,00							826.464.450,00	Badan Perencanaan dan Pembangunan Daerah	

NO	KODE	URUSAN/BIDANG URUSAN/PROGRAM/KEGIATAN/ SUB KEGIATAN	INDIKATOR PROGRAM/KEGIATAN/SUB KEGIATAN	Target Akhir Periode RPJMD	REALISASI CAPAIAN RKPD TAHUN 2022	PRAKIRAAN CAPAIAN TARGET RKPD TAHUN 2023	CAPAIAN KINERJA DAN KERANGKA PENDANAAN						KELOMPOK SASARAN	PRAKIRAAN MAJU RENCANA TAHUN 2025		PERANGKAT DAERAH PENANGGUNG JAWAB
							TARGET 2024	PAGU INDIKATIF (Rp)	LOKASI	SUMBER DANA	NASIONAL	DAERAH		TARGET	PAGU INDIKATIF (Rp)	
1	2	3	4	5	6	7	8	9	10	11	12	13	14	15	16	17
	5.01.01.1.01.0002	Koordinasi dan Penyusunan Dokumen RKA- SKPD	Jumlah Dokumen Perencanaan Perangkat Daerah (Dokumen)	0.00	0.00	5.00	5.00	32.899.644,00	(KP3B, KOTA SERANG)	PENDAPATAN ASLI DAERAH (PAD)			Instansi Internal Badan Perencanaan Pembangunan Daerah Provinsi Banten	0.00		Badan Perencanaan dan Pembangunan Daerah
	5.01.01.1.01.0003	Koordinasi dan Penyusunan Dokumen Perubahan RKA- SKPD	Jumlah Dokumen RKA- SKPD dan Laporan Hasil Koordinasi Penyusunan Dokumen (Dokumen)	0.00	2.00	2.00	2.00	17.899.527,00	(Kp3b, KOTA SERANG)	PENDAPATAN ASLI DAERAH (PAD)			Aparatur Dilingkungan Bappeda Provinsi Banten	2.00		Badan Perencanaan dan Pembangunan Daerah
	5.01.01.1.01.0004	Koordinasi dan Penyusunan DPA- SKPD	Jumlah Dokumen Perubahan RKA- SKPD dan Laporan Hasil Koordinasi Penyusunan Dokumen (Dokumen)	0.00	2.00	2.00	2.00	17.899.527,00	(KP3B, KOTA SERANG)	PENDAPATAN ASLI DAERAH (PAD)			Instansi Internal Badan Perencanaan Pembangunan Daerah Provinsi Banten	2.00		Badan Perencanaan dan Pembangunan Daerah
	5.01.01.1.01.0005	Koordinasi dan Penyusunan Perubahan DPA- SKPD	Jumlah Dokumen DPA- SKPD dan Laporan Hasil Koordinasi Penyusunan Dokumen DPA- SKPD (Dokumen)	0.00	2.00	2.00	2.00	17.700.026,00	(KP3B, KOTA SERANG)	PENDAPATAN ASLI DAERAH (PAD)			Instansi Internal Badan Perencanaan Pembangunan Daerah Provinsi Banten	2.00		Badan Perencanaan dan Pembangunan Daerah
	5.01.01.1.01.0006	Koordinasi dan Penyusunan Laporan Capaian Kinerja dan Ikhtisar Realisasi Kinerja SKPD	Jumlah Laporan Perubahan DPA- SKPD dan Laporan Hasil Koordinasi Penyusunan Dokumen (Dokumen)	0.00	2.00	2.00	2.00	52.120.109,00	(KP3B, KOTA SERANG)	PENDAPATAN ASLI DAERAH (PAD)			Instansi Internal Badan Perencanaan Pembangunan Daerah Provinsi Banten	2.00		Badan Perencanaan dan Pembangunan Daerah
	5.01.01.1.01.0007	Evaluasi Kinerja Perangkat Daerah	Jumlah Laporan Capaian Kinerja dan Ikhtisar Realisasi Kinerja SKPD dan Laporan Hasil Koordinasi Penyusunan Laporan Capaian Kinerja dan Ikhtisar Realisasi Kinerja SKPD (Laporan)	0.00	12.00	12.00	12.00	32.329.674,00	(KP3B, KOTA SERANG)	PENDAPATAN ASLI DAERAH (PAD)			Instansi Internal Badan Perencanaan Pembangunan Daerah Provinsi Banten	12.00		Badan Perencanaan dan Pembangunan Daerah
	5.01.01.1.02	Administrasi Keuangan Perangkat Daerah	Jumlah Laporan Evaluasi Kinerja Perangkat Daerah (Laporan)	0.00	4.00	4.00	4.00	35.553.039.110,00	(KP3B, KOTA SERANG)	PENDAPATAN ASLI DAERAH (PAD)			Instansi Internal Badan Perencanaan Pembangunan Daerah Provinsi Banten	4.00		Badan Perencanaan dan Pembangunan Daerah
												Meningkatkan Kualitas Reformasi Birokrasi dan Tata Kelola Pemerintahan				

NO	KODE	URUSAN/BIDANG URUSAN/PROGRAM/KEGIATAN/ SUB KEGIATAN	INDIKATOR PROGRAM/KEGIATAN/SUB KEGIATAN	Target Akhir Periode RPJMD	REALISASI CAPAIAN RKPD TAHUN 2022	PRAKIRAAN CAPAIAN TARGET RKPD TAHUN 2023	CAPAIAN KINERJA DAN KERANGKA PENDANAAN						PRAKIRAAN MAJU RENCANA TAHUN 2025		PERANGKAT DAERAH PENANGGUNG JAWAB	
							TARGET 2024	PAGU INDIKATIF (Rp)	LOKASI	SUMBER DANA	NASIONAL	DAERAH	KELOMPOK SASARAN	TARGET		PAGU INDIKATIF (Rp)
1	2	3	4	5	6	7	8	9	10	11	12	13	14	15	16	17
5.01.01.1.02.0001		Penyediaan Gaji dan Tunjangan ASN	Persentase Ketercapaian Kegiatan Administrasi Keuangan Perangkat Daerah (%)			100.00		34.910.814.906,00	(KP3B, KOTA SERANG)	Dana Transfer Umum-Dana Alokasi Umum			Internal Instansi BAPPEDA Provinsi Banten	92.00	31.697.032.319,00	Badan Perencanaan dan Pembangunan Daerah
5.01.01.1.02.0002		Penyediaan Administrasi Pelaksanaan Tugas ASN	Jumlah Orang yang Menerima Gaji dan Tunjangan ASN (Orang/ Bulan)		0.00	88.00	92.00	626.225.000,00	(KP3B, KOTA SERANG)	PENDAPATAN ASLI DAERAH (PAD)			Internal Instansi BAPPEDA Provinsi Banten	12.00	553.944.744,00	Badan Perencanaan dan Pembangunan Daerah
5.01.01.1.02.0003		Pelaksanaan Penatausahaan dan Koordinasi dan Pelaksanaan Akutansi SKPD	Jumlah Dokumen Hasil Penyediaan Administrasi Pelaksanaan Tugas ASN (Dokumen)		0.00	12.00	12.00	3.432.599,00	(KP3B, KOTA SERANG)	PENDAPATAN ASLI DAERAH (PAD)			Internal Instansi BAPPEDA Provinsi Banten	12.00	3.604.229,00	Badan Perencanaan dan Pembangunan Daerah
5.01.01.1.02.0004		Koordinasi dan Pelaksanaan Akutansi SKPD	Jumlah Dokumen Penatausahaan dan Pengujian/Verifikasi Keuangan SKPD (Dokumen)		0.00	12.00	12.00	235.110,00	(KP3B, KOTA SERANG)	PENDAPATAN ASLI DAERAH (PAD)			Internal Instansi BAPPEDA Provinsi Banten	12	260.719,00	Badan Perencanaan dan Pembangunan Daerah
5.01.01.1.02.0005		Koordinasi dan Penyusunan Laporan Keuangan Akhir Tahun SKPD	Jumlah Dokumen Hasil Koordinasi dan Pelaksanaan Akutansi SKPD (Dokumen)		0.00	12	12	2.868.336,00	(KP3B, KOTA SERANG)	PENDAPATAN ASLI DAERAH (PAD)			Internal Instansi BAPPEDA Provinsi Banten	1	3.180.774,00	Badan Perencanaan dan Pembangunan Daerah
5.01.01.1.02.0006		Pengelolaan dan Penyajian Bahan Tanggapan Pemeriksaan	Jumlah Laporan Keuangan Akhir Tahun SKPD dan Laporan Hasil Koordinasi Penyusunan Laporan Keuangan Akhir Tahun SKPD (Laporan)		0.00	1	1	705.329,00	(KP3B, KOTA SERANG)	PENDAPATAN ASLI DAERAH (PAD)			Internal Instansi BAPPEDA Provinsi Banten	1	782.157,00	Badan Perencanaan dan Pembangunan Daerah
5.01.01.1.02.0007		Koordinasi dan Penyusunan Laporan Keuangan Bulanan/ Triwulanan/Semesteran SKPD	Jumlah Dokumen Bahan Tanggapan Pemeriksaan dan Tindak Lanjut (Dokumen)		0.00	1	1	8.581.498,00	(KP3B, KOTA SERANG)	PENDAPATAN ASLI DAERAH (PAD)			Internal Instansi BAPPEDA Provinsi Banten	1	9.516.249,00	Badan Perencanaan dan Pembangunan Daerah
5.01.01.1.02.0008		Penyusunan Pelaporan dan Analisis Prognosis Realisasi Anggaran	Jumlah Laporan Keuangan Bulanan/ Triwulanan/Semesteran SKPD (Laporan)		0.00	18	18	176.332,00	(KP3B, KOTA SERANG)	PENDAPATAN ASLI DAERAH (PAD)			Internal Instansi BAPPEDA Provinsi Banten	18	195.539,00	Badan Perencanaan dan Pembangunan Daerah
			Jumlah Dokumen Pelaporan dan Analisis Prognosis Realisasi Anggaran (Dokumen)		0.00	1	1		(KP3B, KOTA SERANG)	PENDAPATAN ASLI DAERAH (PAD)			Internal Instansi BAPPEDA Provinsi Banten	1		

NO	KODE	URUSAN/BIDANG URUSAN/PROGRAM/KEGIATAN/ SUB KEGIATAN	INDIKATOR PROGRAM/KEGIATAN/SUB KEGIATAN	Target Akhir Periode RPJMD	REALISASI CAPAIAN RKPD TAHUN 2022	PRAKIRAAN CAPAIAN TARGET RKPD TAHUN 2023	CAPAIAN KINERJA DAN KERANGKA PENDANAAN						PRAKIRAAN MAJU RENCANA TAHUN 2025		PERANGKAT DAERAH PENANGGUNG JAWAB	
							TARGET 2024	PAGU INDIKATIF (Rp)	LOKASI	SUMBER DANA	NASIONAL	DAERAH	TARGET	PAGU INDIKATIF (Rp)		
1	2	3	4	5	6	7	8	9	10	11	12	13	14	15	16	17
	5.01.01.1.05.0004	Koordinasi dan Pelaksanaan Sistem Informasi Kepegawaian	Jumlah Dokumen Pendataan dan Pengolahan Administrasi Kepegawaian (Dokumen)	0.00	1	1	1	3.553.000,00	(KP3B, KOTA SERANG)	PENDAPATAN ASLI DAERAH (PAD)			Internal Instansi BAPPEDA Provinsi Banten	1	4.061.518,00	Badan Perencanaan dan Pembangunan Daerah
	5.01.01.1.05.0005	Monitoring, Evaluasi, dan Penilaian Kinerja Pegawai	Jumlah Dokumen Hasil Koordinasi dan Pelaksanaan Sistem Informasi Kepegawaian (Dokumen)	0.00	1	1	1	35.070.000,00	(KP3B, KOTA SERANG)	PENDAPATAN ASLI DAERAH (PAD)			Internal Instansi BAPPEDA Provinsi Banten	1		Badan Perencanaan dan Pembangunan Daerah
	5.01.01.1.05.0009	Pendidikan dan Pelatihan Pegawai Berdasarkan Tugas dan Fungsi	Jumlah Dokumen Monitoring, Evaluasi, dan Penilaian Kinerja Pegawai (Dokumen)	0.00	12	12	12	15.941.000,00	(KP3B, KOTA SERANG)	PENDAPATAN ASLI DAERAH (PAD)			Internal Instansi BAPPEDA Provinsi Banten	12	40.080.769,00	Badan Perencanaan dan Pembangunan Daerah
	5.01.01.1.05.0010	Sosialisasi Peraturan Perundang-Undangan	Jumlah Pegawai Berdasarkan Tugas dan Fungsi yang Mengikuti Pendidikan dan Pelatihan (Orang)	0.00	3	3	3	5.142.000,00	(KP3B, KOTA SERANG)	PENDAPATAN ASLI DAERAH (PAD)			Internal Instansi BAPPEDA Provinsi Banten	3	18.218.531,00	Badan Perencanaan dan Pembangunan Daerah
	5.01.01.1.06	Administrasi Umum Perangkat Daerah	Jumlah Orang yang Mengikuti Sosialisasi Peraturan Perundang-Undangan (Orang)	0.00	200	200	200	1.799.999.000,00	(KP3B, KOTA SERANG)	PENDAPATAN ASLI DAERAH (PAD)			Internal Instansi BAPPEDA Provinsi Banten	200	5.877.541,00	Badan Perencanaan dan Pembangunan Daerah
	5.01.01.1.06.0001	Penyediaan Komponen Instalasi Listrik/Penerangan Bangunan Kantor	Persentase Ketercapaian Kegiatan Administrasi Umum Perangkat Daerah (%)	100.00			100.00	87.348.000,00				Meningkatkan Kualitas Reformasi Birokrasi dan Tata Kelola Pemerintahan			1.789.999.999,00	Badan Perencanaan dan Pembangunan Daerah
	5.01.01.1.06.0002	Penyediaan Peralatan dan Perengkapan Kantor	Jumlah Paket Komponen Instalasi Listrik/Penerangan Bangunan Kantor yang Disediakan (Paket)	0.00	1	1	1	343.499.000,00	(KP3B, KOTA SERANG)	PENDAPATAN ASLI DAERAH (PAD)			Internal Instansi BAPPEDA Provinsi Banten	1	97.721.650,00	Badan Perencanaan dan Pembangunan Daerah
	5.01.01.1.06.0003	Penyediaan Peralatan Rumah Tangga	Jumlah Paket Peralatan dan Perengkapan Kantor yang Disediakan (Paket)	0.00	4	4	4	106.806.000,00	(KP3B, KOTA SERANG)	PENDAPATAN ASLI DAERAH (PAD)			Internal Instansi BAPPEDA Provinsi Banten	4	384.290.346,00	Badan Perencanaan dan Pembangunan Daerah
			Jumlah Paket Peralatan Rumah Tangga yang Disediakan (Paket)	0.00	4	4	4		(KP3B, KOTA SERANG)	PENDAPATAN ASLI DAERAH (PAD)			Internal Instansi BAPPEDA Provinsi Banten	4	119.489.692,00	Badan Perencanaan dan Pembangunan Daerah

NO	KODE	URUSAN/BIDANG URUSAN/PROGRAM/KEGIATAN/ SUB KEGIATAN	INDIKATOR PROGRAM/KEGIATAN/SUB KEGIATAN	Target Akhir Periode RPJMD	REALISASI CAPAIAN RKPD TAHUN 2022	PRAKIRAAN CAPAIAN TARGET RKPD TAHUN 2023	CAPAIAN KINERJA DAN KERANGKA PENDANAAN						KELOMPOK SASARAN	PRAKIRAAN MAJU RENCANA TAHUN 2025		PERANGKAT DAERAH PENANGGUNG JAWAB
							TARGET 2024	PAGU INDIKATIF (Rp)	LOKASI	SUMBER DANA	NASIONAL	DAERAH		TARGET	PAGU INDIKATIF (Rp)	
1	2	3	4	5	6	7	8	9	10	11	12	13	14	15	16	17
5.01.01.1.06.0004		Penyediaan Bahan Logistik Kantor	Jumlah Paket Bahan Logistik Kantor yang Disediakan (Paket)		0.00	12	12	404.872.000,00	(KP3B, KOTA SERANG)	PENDAPATAN ASLI DAERAH (PAD)			Internal Instansi BAPPEDA Provinsi Banten	12	452.951.172,00	Badan Perencanaan dan Pembangunan Daerah
5.01.01.1.06.0005		Penyediaan Barang Cetak dan Penggandaan	Jumlah Paket Barang Cetak dan Penggandaan yang Disediakan (Paket)		0.00	2	2	187.701.000,00	(KP3B, KOTA SERANG)	PENDAPATAN ASLI DAERAH (PAD)			Internal Instansi BAPPEDA Provinsi Banten	2	209.990.875,00	Badan Perencanaan dan Pembangunan Daerah
5.01.01.1.06.0007		Penyediaan Bahan/Material	Jumlah Paket Bahan/Material yang Disediakan (Paket)		0.00	1	1	19.299.000,00	(KP3B, KOTA SERANG)	PENDAPATAN ASLI DAERAH (PAD)			Internal Instansi BAPPEDA Provinsi Banten	1	21.591.772,00	Badan Perencanaan dan Pembangunan Daerah
5.01.01.1.06.0008		Fasilitasi Kunjungan Tamu	Jumlah Laporan Fasilitasi Kunjungan Tamu (Laporan)		0.00	12	12	33.130.000,00	(KP3B, KOTA SERANG)	PENDAPATAN ASLI DAERAH (PAD)			Internal Instansi BAPPEDA Provinsi Banten	12	37.064.916,00	Badan Perencanaan dan Pembangunan Daerah
5.01.01.1.06.0009		Penyelenggaraan Rapat Koordinasi dan Konsultasi SKPD	Jumlah Laporan Penyelenggaraan Rapat Koordinasi dan Konsultasi SKPD (Laporan)		0.00	12	12	582.062.000,00	(KP3B, KOTA SERANG)	PENDAPATAN ASLI DAERAH (PAD)			Internal Instansi BAPPEDA Provinsi Banten	12	427.432.968,00	Badan Perencanaan dan Pembangunan Daerah
5.01.01.1.06.0010		Penatausahaan Arsip Dinamis pada SKPD	Jumlah Dokumen Penatausahaan Arsip Dinamis pada SKPD (Dokumen)		0.00	1	1	15.395.000,00	(KP3B, KOTA SERANG)	PENDAPATAN ASLI DAERAH (PAD)			Internal Instansi BAPPEDA Provinsi Banten	1	17.223.871,00	Badan Perencanaan dan Pembangunan Daerah
5.01.01.1.06.0011		Dukungan Pelaksanaan Sistem Pemerintahan Berbasis Elektronik pada SKPD	Jumlah Dokumen Dukungan Pelaksanaan Sistem Pemerintahan Berbasis Elektronik pada SKPD (Dokumen)		0.00	1	1	19.881.000,00	(KP3B, KOTA SERANG)	PENDAPATAN ASLI DAERAH (PAD)			Internal Instansi BAPPEDA Provinsi Banten	1	22.242.737,00	Badan Perencanaan dan Pembangunan Daerah
5.01.01.1.07		Pengadaan Barang Milik Daerah Penunjang Urusan Pemerintahan Daerah	Persentase Ketercapaian Kegiatan Pengadaan Barang Milik Daerah Penunjang Urusan Pemerintahan Daerah (%)				100,00	1.397.493.000,00				Meningkatkan Kualitas Reformasi Birokrasi dan Tata Kelola Pemerintahan		1.121.042.000,00	Badan Perencanaan dan Pembangunan Daerah	
5.01.01.1.07.0006		Pengadaan Peralatan dan Mesin Lainnya						917.493.000,00							617.042.000,00	Badan Perencanaan dan Pembangunan Daerah

NO	KODE	URUSAN/BIDANG URUSAN/PROGRAM/KEGIATAN/ SUB KEGIATAN	INDIKATOR PROGRAM/KEGIATAN/SUB KEGIATAN	Target Akhir Periode RPJMD	REALISASI CAPAIAN RKPD TAHUN 2022	PRAKIRAAN CAPAIAN TARGET RKPD TAHUN 2023	CAPAIAN KINERJA DAN KERANGKA PENDANAAN						KELOMPOK SASARAN	PRAKIRAAN MAJU RENCANA TAHUN 2025		PERANGKAT DAERAH PENANGGUNG JAWAB
							TARGET 2024	PAGU INDIKATIF (Rp)	LOKASI	SUMBER DANA	NASIONAL	DAERAH		TARGET	PAGU INDIKATIF (Rp)	
1	2	3	4	5	6	7	8	9	10	11	12	13	14	15	16	17
	5.01.01.1.07.0010	Pengadaan Sarana dan Prasarana Gedung Kantor atau Bangunan Lainnya	Jumlah Unit Peralatan dan Mesin Lainnya yang Disediakan (Unit)		0.00	5.00	5.00	480.000.000,00	(KP3B, KOTA SERANG)	PENDAPATAN ASLI DAERAH (PAD)			Internal Instansi BAPPEDA Provinsi Banten	5.00		Badan Perencanaan dan Pembangunan Daerah
			Jumlah Unit Sarana dan Prasarana Gedung Kantor atau Bangunan Lainnya yang Disediakan (Unit)		0.00	4800000000	1		(KP3B, KOTA SERANG)	PENDAPATAN ASLI DAERAH (PAD)			Aparatur Internal BAPPEDA	1	504.000.000,00	Badan Perencanaan dan Pembangunan Daerah
	5.01.01.1.08	Penyediaan Jasa Penunjang Urusan Pemerintahan Daerah	Persentase Ketercapaian Kegiatan Penyediaan Jasa Penunjang Urusan Pemerintahan Daerah (%)				100.00	4.799.999.000,00				Meningkatkan Kualitas Reformasi Birokrasi dan Tata Kelola Pemerintahan			4.500.000.000,00	Badan Perencanaan dan Pembangunan Daerah
	5.01.01.1.08.0001	Penyediaan Jasa Surat Menyurat	Jumlah Laporan Penyediaan Jasa Surat Menyurat (Laporan)		0.00	12.00	12.00	22.390.000,00	(KP3B, KOTA SERANG)	PENDAPATAN ASLI DAERAH (PAD)			Internal Instansi BAPPEDA Provinsi Banten	12.00		Badan Perencanaan dan Pembangunan Daerah
	5.01.01.1.08.0002	Penyediaan Jasa Komunikasi, Sumber Daya Air dan Listrik	Jumlah Laporan Penyediaan Jasa Komunikasi, Sumber Daya Air dan Listrik yang Disediakan (Laporan)		0.00	12.00	12.00	695.597.000,00	(KP3B, KOTA SERANG)	PENDAPATAN ASLI DAERAH (PAD)			Internal Instansi BAPPEDA Provinsi Banten	12.00	695.597.471,00	Badan Perencanaan dan Pembangunan Daerah
	5.01.01.1.08.0003	Penyediaan Jasa Peralatan dan Perlengkapan Kantor	Jumlah Laporan Penyediaan Jasa Peralatan dan Perlengkapan Kantor yang Disediakan (Laporan)		0.00	12.00	12.00	145.364.000,00	(KP3B, KOTA SERANG)	PENDAPATAN ASLI DAERAH (PAD)			Internal Instansi BAPPEDA Provinsi Banten	12.00	145.364.112,00	Badan Perencanaan dan Pembangunan Daerah
	5.01.01.1.08.0004	Penyediaan Jasa Pelayanan Umum Kantor	Jumlah Laporan Penyediaan Jasa Pelayanan Umum Kantor yang Disediakan (Laporan)		0.00	12.00	12.00	3.936.648.000,00	(KP3B, KOTA SERANG)	PENDAPATAN ASLI DAERAH (PAD)			Internal Instansi BAPPEDA Provinsi Banten	12.00	3.636.648.015,00	Badan Perencanaan dan Pembangunan Daerah
	5.01.01.1.09	Pemeliharaan Barang Milik Daerah Penunjang Urusan Pemerintahan Daerah	Persentase Ketercapaian Kegiatan Pemeliharaan Barang Milik Daerah Penunjang Urusan Pemerintahan Daerah (%)				100.00	2.299.997.000,00				Meningkatkan Kualitas Reformasi Birokrasi dan Tata Kelola Pemerintahan		2.279.999.999,00		Badan Perencanaan dan Pembangunan Daerah

NO	KODE	URUSAN/BIDANG URUSAN/PROGRAM/KEGIATAN/ SUB KEGIATAN	INDIKATOR PROGRAM/KEGIATAN/SUB KEGIATAN	Target Akhir Periode RPJMD	REALISASI CAPAIAN RKPD TAHUN 2022	PRAKIRAAN CAPAIAN TARGET RKPD TAHUN 2023	CAPAIAN KINERJA DAN KERANGKA PENDANAAN						KELOMPOK SASARAN	PRAKIRAAN MAJU RENCANA TAHUN 2025		PERANGKAT DAERAH PENANGGUNG JAWAB	
							TARGET 2024	PAGU INDIKATIF (Rp)	LOKASI	SUMBER DANA	NASIONAL	DAERAH		TARGET	PAGU INDIKATIF (Rp)		
1	5.01.01.1.09.0001	Penyediaan Jasa Pemeliharaan, Biaya Pemeliharaan dan Pajak Kendaraan Perorangan Dinas atau Kendaraan Dinas Jabatan	Jumlah Kendaraan Perorangan Dinas atau Kendaraan Dinas Jabatan yang Dipelihara dan Dibayarkan Pajaknya (Unit)	7.00	0.00	7.00	8	9	10	11	12	13	14	15	16	17	Badan Perencanaan dan Pembangunan Daerah
	5.01.01.1.09.0002	Penyediaan Jasa Pemeliharaan, Biaya Pemeliharaan, Pajak dan Perizinan Kendaraan Dinas Operasional atau Lapangan	Jumlah Kendaraan Dinas Operasional atau Lapangan yang Dipelihara dan Dibayarkan Pajak dan Perizinannya (Unit)	69.00	0.00	69.00	69.00	1.172.858.000,00	(KP3B, KOTA SERANG)	PENDAPATAN ASLI DAERAH (PAD)			Internal Instansi BAPPEDA Provinsi Banten	7.00	1.163.690.065,00	Badan Perencanaan dan Pembangunan Daerah	
	5.01.01.1.09.0006	Pemeliharaan Peralatan dan Mesin Lainnya	Jumlah Peralatan dan Mesin Lainnya yang Dipelihara (Unit)	5.00	0.00	5.00	5.00	195.877.000,00	(KP3B, KOTA SERANG)	PENDAPATAN ASLI DAERAH (PAD)			Internal Instansi BAPPEDA Provinsi Banten	69.00	203.000.596,00	Badan Perencanaan dan Pembangunan Daerah	
	5.01.01.1.09.0009	Pemeliharaan/Rehabilitasi Gedung Kantor dan Bangunan Lainnya	Jumlah Gedung Kantor dan Bangunan Lainnya yang Dipelihara/Direhabilitasi (Unit)	1.00	0.00	1.00	1.00	96.763.000,00	(KP3B, KOTA SERANG)	PENDAPATAN ASLI DAERAH (PAD)			Internal Instansi BAPPEDA Provinsi Banten	5.00	100.281.774,00	Badan Perencanaan dan Pembangunan Daerah	
	5.01.01.1.09.0010	Pemeliharaan/Rehabilitasi Sarana dan Prasarana Gedung Kantor atau Bangunan Lainnya	Jumlah Sarana dan Prasarana Gedung Kantor atau Bangunan Lainnya yang Dipelihara/Direhabilitasi (Unit)	1.00	0.00	1.00	1.00	563.371.000,00	(KP3B, KOTA SERANG)	PENDAPATAN ASLI DAERAH (PAD)			Internal Instansi BAPPEDA Provinsi Banten	1.00	532.039.738,00	Badan Perencanaan dan Pembangunan Daerah	
2.	5.01.02	PROGRAM PERENCANAAN PENGENDALIAN, DAN EVALUASI PEMBANGUNAN DAERAH	Persentase dokumen Pengendalian dan evaluasi yang disusun sesuai target dalam satu tahun (%) Persentase dokumen perencanaan yang disahkan (%) Persentase Ketersediaan data perencanaan pembangunan (%) Persentase pengelolaan sistem informasi pembangunan dan pengendalian daerah (%) Presentase Konsistensi Program RPJMD/ RPD ketidalam RKPD (%)	100.00 100.00 100.00 90.00 95.00				9.729.988.000,00				Meningkatkan Kualitas Reformasi Birokrasi dan Tata Kelola Pemerintahan		7.800.000.000,00		Badan Perencanaan dan Pembangunan Daerah	

NO	KODE	URUSAN/BIDANG URUSAN/PROGRAM/KEGIATAN/ SUB KEGIATAN	INDIKATOR PROGRAM/KEGIATAN/SUB KEGIATAN	Target Akhir Periode RPJMD	REALISASI CAPAIAN RKPD TAHUN 2022	PRAKIRAAN CAPAIAN TARGET RKPD TAHUN 2023	CAPAIAN KINERJA DAN KERANGKA PENDANAAN						KELOMPOK SASARAN	PRAKIRAAN MAJU RENCANA TAHUN 2025		PERANGKAT DAERAH PENANGGUNG JAWAB
							TARGET 2024	PAGU INDIKATIF (Rp)	LOKASI	SUMBER DANA	NASIONAL	DAERAH		TARGET	PAGU INDIKATIF (Rp)	
1	2	3	4	5	6	7	8	9	10	11	12	13	14	15	16	17
5.01.02.1.01	2	Penyusunan Perencanaan dan Pendanaan	Persentase Ketercapaian Kegiatan Penyusunan Perencanaan dan Pendanaan (%)	100.00	0.00	1.00	1.00	5.139.995.000.00				Meningkatkan Kualitas Reformasi Birokrasi dan Tata Kelola Pemerintahan		15	4.149.999.999.00	Badan Perencanaan dan Pembangunan Daerah
5.01.02.1.01.0001		Analisis Kondisi Daerah, Permasalahan, dan Isu Strategis Pembangunan Daerah			0.00	1.00	1.00	898.832.000.00	(KP3B, KOTA SERANG)	PENDAPATAN ASLI DAERAH (PAD)	Memperkuat Stabilitas Polhukhankam dan Transformasi Pelayanan Publik			1.00	802.184.083.00	Badan Perencanaan dan Pembangunan Daerah
5.01.02.1.01.0002		Koordinasi Penelaahan Dokumen Perencanaan Pembangunan Daerah dengan Dokumen Kebijakan Lainnya	Jumlah Dokumen Rancangan Awal RPJMD/RKPD (Sesuai Kebutuhan jika RPJMD maka Rancangan Teknokratik) (Dokumen)		0.00	1.00	1.00	1.276.809.000.00	(KP3B, KOTA SERANG)	PENDAPATAN ASLI DAERAH (PAD)	Memperkuat Stabilitas Polhukhankam dan Transformasi Pelayanan Publik			1.00	961.023.779.00	Badan Perencanaan dan Pembangunan Daerah
5.01.02.1.01.0003		Pelaksanaan Konsultasi Publik	Jumlah Telaahan Dokumen Perencanaan Pembangunan Daerah (Dokumen)		0.00	1.00	1.00	524.315.000.00	(KP3B, KOTA SERANG)	PENDAPATAN ASLI DAERAH (PAD)	Memperkuat Stabilitas Polhukhankam dan Transformasi Pelayanan Publik			1.00	378.690.515.00	Badan Perencanaan dan Pembangunan Daerah
5.01.02.1.01.0004		Koordinasi Pelaksanaan Forum Perangkat Daerah/Lintas Perangkat Daerah	Jumlah Berita Acara Konsultasi Publik (Berita Acara)		0.00	1.00	1.00	84.927.000.00	(KP3B, KOTA SERANG)	PENDAPATAN ASLI DAERAH (PAD)	Memperkuat Stabilitas Polhukhankam dan Transformasi Pelayanan Publik			1.00	49.021.659.00	Badan Perencanaan dan Pembangunan Daerah
5.01.02.1.01.0005		Pelaksanaan Musrenbang Provinsi	Jumlah Berita Acara Forum Perangkat Daerah/Lintas Perangkat Daerah (Berita Acara)		0.00	1.00	1.00	722.437.000.00	(KP3B, KOTA SERANG)	PENDAPATAN ASLI DAERAH (PAD)	Memperkuat Stabilitas Polhukhankam dan Transformasi Pelayanan Publik			1.00	591.207.894.00	Badan Perencanaan dan Pembangunan Daerah
5.01.02.1.01.0006		Koordinasi Penyusunan dan Penetapan Dokumen Perencanaan Pembangunan Daerah Provinsi	Jumlah Dokumen Perencanaan Pembangunan Daerah Provinsi yang Ditetapkan (RPJPD/RPJMD/RKPD) (Dokumen)		0.00	1.00	1.00	1.632.675.000.00	(KP3B, KOTA SERANG)	PENDAPATAN ASLI DAERAH (PAD)	Memperkuat Stabilitas Polhukhankam dan Transformasi Pelayanan Publik			1.00	1.367.872.069.00	Badan Perencanaan dan Pembangunan Daerah

NO	KODE	URUSAN/BIDANG URUSAN/PROGRAM/KEGIATAN/ SUB KEGIATAN	INDIKATOR PROGRAM/KEGIATAN/SUB KEGIATAN	Target Akhir Periode RPJMD	REALISASI CAPAIAN RKPD TAHUN 2022	PRAKIRAAN CAPAIAN TARGET RKPD TAHUN 2023	CAPAIAN KINERJA DAN KERANGKA PENDANAAN						KELompok Sasaran	PRAKIRAAN MAJU RENCANA TAHUN 2025		PERANGKAT DAERAH PENANGGUNG JAWAB	
							TARGET 2024	PAGU INDIKATIF (Rp)	LOKASI	SUMBER DANA	NASIONAL	PRIORITAS DAERAH		TARGET	PAGU INDIKATIF (Rp)		
1	5.01.02.1.02	Analisis Data dan Informasi Pemerintahan Daerah Bidang Perencanaan Pembangunan Daerah	Persentase Ketercapaian Kegiatan Analisis Data dan Informasi Pemerintahan Daerah Bidang Perencanaan Pembangunan Daerah (%)	5	0.00	7	8	9	10	11	12	13	14	15	16	17	Badan Perencanaan dan Pembangunan Daerah
	5.01.02.1.02.0001	Analisis Data dan Informasi Perencanaan Pembangunan Daerah		100.00	0.00	2.00	2.00	325.354.000.00	(KP3B, KOTA SERANG)	PENDAPATAN ASLI DAERAH (PAD)	Memperkuat Stabilitas Polhukhankam dan Transformasi Pelayanan Publik	Meningkatkan Kualitas Reformasi Birokrasi dan Tata Kelola Pemerintahan	Perangkat Daerah Provinsi Banten	2.00	176.364.189.00	Badan Perencanaan dan Pembangunan Daerah	
	5.01.02.1.02.0002	Pembinaan dan Pemanfaatan Data dan Informasi Perencanaan Pembangunan Perangkat Daerah	Jumlah Dokumen Hasil Analisis Data untuk Penyusunan Kebijakan Perencanaan Pembangunan Daerah (Semua Perencanaan Pembangunan Daerah) (Dokumen)	100.00	0.00	100.00	100.00	278.419.000.00	(KP3B, KOTA SERANG)	PENDAPATAN ASLI DAERAH (PAD)	Memperkuat Stabilitas Polhukhankam dan Transformasi Pelayanan Publik	Perangkat Daerah Provinsi Banten	100.00	139.632.872.00	Badan Perencanaan dan Pembangunan Daerah		
	5.01.02.1.02.0003	Pembinaan dan Pemanfaatan Data dan Informasi Pemerintahan Daerah Bidang Perencanaan Pembangunan Daerah Kabupaten/Kota	Jumlah Orang yang Dibina dalam Pemanfaatan Data dan Informasi (Orang)	16.00	0.00	16.00	16.00	366.351.000.00	(KP3B, KOTA SERANG)	PENDAPATAN ASLI DAERAH (PAD)	Memperkuat Stabilitas Polhukhankam dan Transformasi Pelayanan Publik	Perangkat Daerah Provinsi Banten	16.00	208.449.364.00	Badan Perencanaan dan Pembangunan Daerah		
	5.01.02.1.02.0004	Penyusunan Profil Pembangunan Daerah Provinsi	Jumlah Sumber Daya Manusia Pemerintah Kabupaten/Kota yang Dibina dalam Pemanfaatan Data dan Informasi Pemerintahan Daerah Bidang Perencanaan Pembangunan Daerah (Orang)	1.00	0.00	1.00	1.00	379.874.000.00	(KP3B, KOTA SERANG)	PENDAPATAN ASLI DAERAH (PAD)	Memperkuat Stabilitas Polhukhankam dan Transformasi Pelayanan Publik	Perangkat Daerah Provinsi Banten	1.00	375.553.576.00	Badan Perencanaan dan Pembangunan Daerah		
	5.01.02.1.03	Pengendalian, Evaluasi dan Pelaporan Bidang Perencanaan Pembangunan Daerah	Persentase Ketercapaian Kegiatan Pengendalian, Evaluasi dan Pelaporan Bidang Perencanaan Pembangunan Daerah (%)	100.00			100.00	2.599.997.000.00	(KP3B, KOTA SERANG)	PENDAPATAN ASLI DAERAH (PAD)		Meningkatkan Kualitas Reformasi Birokrasi dan Tata Kelola Pemerintahan	Perangkat Daerah Provinsi Banten		2.300.000.000.00	Badan Perencanaan dan Pembangunan Daerah	

NO	KODE	URUSAN/BIDANG URUSAN/PROGRAM/KEGIATAN/ SUB KEGIATAN	INDIKATOR PROGRAM/KEGIATAN/SUB KEGIATAN	Target Akhir Periode RPJMD	REALISASI CAPAIAN RKPD TAHUN 2022	PRAKIRAAN CAPAIAN TARGET RKPD TAHUN 2023	CAPAIAN KINERJA DAN KERANGKA PENDANAAN						KELOMPOK SASARAN	PRAKIRAAN MAJU RENCANA TAHUN 2025		PERANGKAT DAERAH PENANGGUNG JAWAB
							TARGET 2024	PAGU INDIKATIF (Rp)	LOKASI	SUMBER DANA	NASIONAL	DAERAH		TARGET	PAGU INDIKATIF (Rp)	
1	5.01.02.1.03.0001	Koordinasi Pengendalian Perencanaan dan Pelaksanaan Pembangunan Daerah di Provinsi	Jumlah Laporan Hasil Pengendalian Perencanaan dan Pelaksanaan Pembangunan (Laporan)	5	0.00	17.00	1.331.390.000.00	(KP3B, KOTA SERANG)	PENDAPATAN ASLI DAERAH (PAD)	Memperkuat Stabilitas Polhukhankam dan Transformasi Pelayanan Publik	12	13	14	15	1.304.517.991,00	Badan Perencanaan dan Pembangunan Daerah
	5.01.02.1.03.0002	Pengendalian Pelaksanaan Kerja Sama Daerah	Jumlah Kerja Sama Daerah yang Dikoordinasikan Pelaksanaannya (Kerja Sama)		0.00	1.00	510.635.000.00	(KP3B, KOTA SERANG)	PENDAPATAN ASLI DAERAH (PAD)	Memperkuat Stabilitas Polhukhankam dan Transformasi Pelayanan Publik			Perangkat Daerah Provinsi Banten	17.00	349.800.742,00	Badan Perencanaan dan Pembangunan Daerah
	5.01.02.1.03.0003	Monitoring, Evaluasi dan Penyusunan Laporan Berkala Pelaksanaan Pembangunan Daerah	Jumlah Laporan Hasil Evaluasi Kinerja Pembangunan Daerah (Laporan)		0.00	1.00	376.537.000.00	(KP3B, KOTA SERANG)	PENDAPATAN ASLI DAERAH (PAD)	Memperkuat Stabilitas Polhukhankam dan Transformasi Pelayanan Publik			Perangkat Daerah Provinsi Banten	1.00	320.754.552,00	Badan Perencanaan dan Pembangunan Daerah
	5.01.02.1.03.0004	Fasilitas/Evaluasi Dokumen Perencanaan Pembangunan Daerah Kabupaten/Kota	Jumlah Dokumen Perencanaan Pembangunan Kabupaten/Kota yang Difasilitasi/Evaluasi (Dokumen)		0.00	19.00	381.435.000.00	(KP3B, KOTA SERANG)	PENDAPATAN ASLI DAERAH (PAD)	Memperkuat Stabilitas Polhukhankam dan Transformasi Pelayanan Publik			Perangkat Daerah Provinsi Banten	1.00	324.926.715,00	Badan Perencanaan dan Pembangunan Daerah
	5.01.02.1.04	Implementasi Sistem Informasi Pemerintahan Daerah di Bidang Pembangunan Daerah	Persentase Ketercapaian Kegiatan Implementasi Sistem Informasi Pemerintahan Daerah di Bidang Pembangunan Daerah (%)				639.998.000.00			Meningkatkan Kualitas Reformasi Birokrasi dan Tata Kelola Pemerintahan					450.000.000,00	Badan Perencanaan dan Pembangunan Daerah
	5.01.02.1.04.0001	Pengelolaan Data dalam Sistem Informasi Pemerintahan Daerah di Bidang Pembangunan Daerah	Jumlah Data dalam Sistem Informasi Pemerintahan Daerah di Bidang Pembangunan Daerah yang Dikelola (Dokumen)		0.00	1.00	399.802.000.00	(KP3B, KOTA SERANG)	PENDAPATAN ASLI DAERAH (PAD)	Memperkuat Stabilitas Polhukhankam dan Transformasi Pelayanan Publik			Perangkat Daerah Provinsi Banten	1.00	302.565.376,00	Badan Perencanaan dan Pembangunan Daerah
	5.01.02.1.04.0002	Penerapan Sistem Informasi Pemerintahan Daerah di Bidang Pembangunan Daerah					90.063.000.00			Memperkuat Stabilitas Polhukhankam dan Transformasi Pelayanan Publik					65.506.956,00	Badan Perencanaan dan Pembangunan Daerah

NO	KODE	URUSAN/BIDANG URUSAN/PROGRAM/KEGIATAN/ SUB KEGIATAN	INDIKATOR PROGRAM/KEGIATAN/SUB KEGIATAN	Target Akhir Periode RPJMD	REALISASI CAPAIAN RKPD TAHUN 2022	PRAKIRAAN CAPAIAN TARGET RKPD TAHUN 2023	CAPAIAN KINERJA DAN KERANGKA PENDANAAN						KELOMPOK SASARAN	PRAKIRAAN MAJU RENCANA TAHUN 2025		PERANGKAT DAERAH PENANGGUNG JAWAB
							TARGET 2024	PAGU INDIKATIF (Rp)	LOKASI	SUMBER DANA	NASIONAL	PRIORITAS DAERAH		TARGET	PAGU INDIKATIF (Rp)	
1	2	3	4	5	6	7	8	9	10	11	12	13	14	15	16	17
	5.01.02.1.04.0003	Pembinaan Sistem Informasi Pemerintahan Daerah di Bidang Pembangunan Daerah Provinsi	Jumlah Dokumen Hasil Penerapan Sistem Informasi Pemerintahan Daerah di Bidang Pembangunan Daerah (Dokumen)	1.00	0.00	1.00	1.00	150.133.000,00	(KP3B, KOTA SERANG)	PENDAPATAN ASLI DAERAH (PAD)	Memperkuat Stabilitas Polhukhankam dan Transformasi Pelayanan Publik		Perangkat Daerah Provinsi Banten	1.00	81.927.768,00	Badan Perencanaan dan Pembangunan Daerah
3.	5.01.03	PROGRAM KOORDINASI DAN SINKRONISASI PERENCANAAN PEMBANGUNAN DAERAH	Jumlah Dokumen Hasil Pembinaan Sistem Informasi Pemerintahan Daerah di Bidang Pembangunan Daerah Pemerintah Provinsi (Dokumen)	1.00	0.00	1.00	100.00	3.649.508.300,00	(KP3B, KOTA SERANG)	PENDAPATAN ASLI DAERAH (PAD)		Meningkatkan Kualitas Reformasi Birokrasi dan Tata Kelola Pemerintahan	Perangkat Daerah Provinsi Banten	1.00	2.200.000.001,00	Badan Perencanaan dan Pembangunan Daerah
	5.01.03.1.01	Koordinasi Perencanaan Bidang Pemerintahan dan Pembangunan Manusia	Persentase Sasaran dan Program RKPD Yang Konsisten Dengan RPJMD/RPD Lingkup Bidang Infrastruktur dan Wilayah (%) Persentase sasaran dan program RKPD yang konsisten dengan RPJMD/RPD lingkup Bidang Pemerintahan dan Pembangunan Manusia (%) Persentase Sasaran dan Program RKPD Yang Konsisten Dengan RPJMD/RPD Lingkup Bidang Perekonomian dan Sumber Daya Alam (%)	100.00		100.00	100.00	1.299.997.000,00				Meningkatkan Kualitas Reformasi Birokrasi dan Tata Kelola Pemerintahan			800.000.001,00	Badan Perencanaan dan Pembangunan Daerah
	5.01.03.1.01.0001	Koordinasi Penyusunan Dokumen Perencanaan Pembangunan Daerah Bidang Pemerintahan (RPJPD, RPJMD dan RKPD)	Persentase Ketercapaian Kegiatan Koordinasi Perencanaan Bidang Pemerintahan dan Pembangunan Manusia (%)	100.00		100.00	100.00	1.48.948.000,00	(KP3B, KOTA SERANG)	PENDAPATAN ASLI DAERAH (PAD)	Memperkuat Stabilitas Polhukhankam dan Transformasi Pelayanan Publik		Perangkat Daerah Mitra Bidang Pemerintahan	2.00	39.158.748,00	Badan Perencanaan dan Pembangunan Daerah

NO	KODE	URUSAN/BIDANG URUSAN/PROGRAM/KEGIATAN/ SUB KEGIATAN	INDIKATOR PROGRAM/KEGIATAN/SUB KEGIATAN	Target Akhir Periode RPJMD	REALISASI CAPAIAN RKPD TAHUN 2022	PRAKIRAAN CAPAIAN TARGET RKPD TAHUN 2023	CAPAIAN KINERJA DAN KERANGKA PENDANAAN						KELOMPOK SASARAN	PRAKIRAAN MAJU RENCANA TAHUN 2025		PERANGKAT DAERAH PENANGGUNG JAWAB	
							TARGET 2024	PAGU INDIKATIF (Rp)	LOKASI	SUMBER DANA	NASIONAL	PRIORITAS DAERAH		TARGET	PAGU INDIKATIF (Rp)		
1	5.01.03.1.01.0002	Asistensi Penyusunan Dokumen Perencanaan Pembangunan Perangkat Daerah Bidang Pemerintahan	Jumlah Laporan Hasil Asistensi Penyusunan Dokumen Perencanaan Pembangunan Perangkat Daerah Bidang Pemerintahan (Laporan)	5	0.00	10.00	8	86.188.000.00	(KP3B, KOTA SERANG)	PENDAPATAN ASLI DAERAH (PAD)	11	12	13	14	15	16	Badan Perencanaan dan Pembangunan Daerah
	5.01.03.1.01.0003	Pelaksanaan Monitoring dan Evaluasi Penyusunan Dokumen Perencanaan Pembangunan Perangkat Daerah Bidang Pemerintahan	Jumlah Laporan Hasil Monitoring dan Evaluasi Penyusunan Dokumen Perencanaan Pembangunan Perangkat Daerah Bidang Pemerintahan (Laporan)		0.00	10.00	10.00	101.224.000.00	(KP3B, KOTA SERANG)	PENDAPATAN ASLI DAERAH (PAD)					10.00	40.979.791.00	Badan Perencanaan dan Pembangunan Daerah
	5.01.03.1.01.0004	Koordinasi Pelaksanaan Sinergitas dan Harmonisasi Perencanaan Pembangunan Daerah Bidang Pemerintahan	Jumlah Laporan Hasil Sinkronisasi Renstra/Renja dengan RKPD/RPJMD pada Bidang Pemerintahan (Laporan)		0.00	2.00	2.00	258.830.000.00	(KP3B, KOTA SERANG)	PENDAPATAN ASLI DAERAH (PAD)					10.00	207.064.152.00	Badan Perencanaan dan Pembangunan Daerah
	5.01.03.1.01.0005	Koordinasi Penyusunan Dokumen Perencanaan Pembangunan Daerah Bidang Pembangunan Manusia (RPJPD, RPJMD dan RKPD)	Jumlah Dokumen Perencanaan Pembangunan Daerah Bidang Pembangunan Manusia yang Dikoordinir Penyusunannya (RPJPD, RPJMD dan RKPD) (Dokumen)		0.00	4.00	4.00	124.919.000.00	(KP3B, KOTA SERANG)	PENDAPATAN ASLI DAERAH (PAD)					2.00	59.935.620.00	Badan Perencanaan dan Pembangunan Daerah
	5.01.03.1.01.0006	Asistensi Penyusunan Dokumen Perencanaan Pembangunan Perangkat Daerah Bidang Pembangunan Manusia	Jumlah Laporan Hasil Asistensi Penyusunan Dokumen Perencanaan Pembangunan Perangkat Daerah Bidang Pembangunan Manusia (Laporan)		0.00	10.00	10.00	78.073.000.00	(KP3B, KOTA SERANG)	PENDAPATAN ASLI DAERAH (PAD)					4.00	22.458.898.00	Badan Perencanaan dan Pembangunan Daerah
	5.01.03.1.01.0007	Pelaksanaan Monitoring dan Evaluasi Penyusunan Dokumen Perencanaan Pembangunan Perangkat Daerah Bidang Pembangunan Manusia	Jumlah Laporan Hasil Monitoring dan Evaluasi Penyusunan Dokumen Perencanaan Pembangunan Perangkat Daerah Bidang Pembangunan Manusia (Laporan)		0.00	10.00	10.00	157.433.000.00	(KP3B, KOTA SERANG)	PENDAPATAN ASLI DAERAH (PAD)					10.00	125.946.442.00	Badan Perencanaan dan Pembangunan Daerah

NO	KODE	URUSAN/BIDANG URUSAN/PROGRAM/KEGIATAN/ SUB KEGIATAN	INDIKATOR PROGRAM/KEGIATAN/SUB KEGIATAN	Target Akhir Periode RPJMD	REALISASI CAPAIAN RKPD TAHUN 2022	PRAKIRAAN CAPAIAN TARGET RKPD TAHUN 2023	CAPAIAN KINERJA DAN KERANGKA PENDANAAN						KELOMPOK SASARAN	PRAKIRAAN MAJU RENCANA TAHUN 2025		PERANGKAT DAERAH PENANGGUNG JAWAB
							TARGET 2024	PAGU INDIKATIF (Rp)	LOKASI	SUMBER DANA	NASIONAL	PRIORITAS DAERAH		TARGET	PAGU INDIKATIF (Rp)	
1	5.01.03.1.01.0008	Koordinasi Pelaksanaan Bidang Sinergitas dan Harmonisasi Perencanaan Pembangunan Daerah Bidang Pembangunan Manusia	Jumlah Laporan Hasil Sinkronisasi Rensira/Renja dengan RKPD/RPJMD pada Bidang Pembangunan Manusia (Laporan)	5	0.00	4.00	8	344.382.000.00	(KP3B, KOTA SERANG)	PENDAPATAN ASLI DAERAH (PAD)	Memperkuat Stabilitas Polhukhankam dan Transformasi Pelayanan Publik	12	13	15	16	Badan Perencanaan dan Pembangunan Daerah
	5.01.03.1.02	Koordinasi Perencanaan Bidang Perencanaan dan SDA (Sumber Daya Alam)	Persentase Ketercapaian Kegiatan Koordinasi Perencanaan Bidang Perencanaan dan SDA (Sumber Daya Alam) (%)			100.00		1.039.514.300.00								Badan Perencanaan dan Pembangunan Daerah
	5.01.03.1.02.0001	Koordinasi Penyusunan Dokumen Perencanaan Pembangunan Daerah Bidang Perencanaan (RP-JPD, RPJMD dan RKPD)	Jumlah Dokumen Perencanaan Pembangunan Daerah Bidang Perencanaan yang Dikoordinir Penyusunannya (RPJPD, RPJMD dan RKPD) (Dokumen)		0.00	2.00	2.00	191.581.000.00	(KP3B, KOTA SERANG)	PENDAPATAN ASLI DAERAH (PAD)	Memperkuat Stabilitas Polhukhankam dan Transformasi Pelayanan Publik			2.00	133.452.545.00	Badan Perencanaan dan Pembangunan Daerah
	5.01.03.1.02.0002	Asistensi Penyusunan Dokumen Perencanaan Pembangunan Perangkat Daerah Bidang Perencanaan	Jumlah Laporan Hasil Asistensi Penyusunan Dokumen Perencanaan Pembangunan Perangkat Daerah Bidang Perencanaan (Laporan)		0.00	7.00	7.00	92.748.000.00	(KP3B, KOTA SERANG)	PENDAPATAN ASLI DAERAH (PAD)	Memperkuat Stabilitas Polhukhankam dan Transformasi Pelayanan Publik			7.00	41.026.493.00	Badan Perencanaan dan Pembangunan Daerah
	5.01.03.1.02.0003	Pelaksanaan Monitoring dan Evaluasi Penyusunan Dokumen Perencanaan Pembangunan Perangkat Daerah Bidang Perencanaan	Jumlah Laporan Hasil Monitoring dan Evaluasi Penyusunan Dokumen Perencanaan Pembangunan Perangkat Daerah Bidang Perencanaan (Laporan)		0.00	7.00	7.00	180.053.300.00	(KP3B, KOTA SERANG)	PENDAPATAN ASLI DAERAH (PAD)	Memperkuat Stabilitas Polhukhankam dan Transformasi Pelayanan Publik			7.00	117.081.797.00	Badan Perencanaan dan Pembangunan Daerah
	5.01.03.1.02.0004	Koordinasi Pelaksanaan Sinergitas dan Harmonisasi Perencanaan Pembangunan Daerah Bidang Perencanaan	Jumlah Laporan Hasil Sinkronisasi Rensira/Renja dengan RKPD/RPJMD pada Bidang Perencanaan (Laporan)		0.00	4.00	4.00	193.048.000.00	(KP3B, KOTA SERANG)	PENDAPATAN ASLI DAERAH (PAD)	Memperkuat Stabilitas Polhukhankam dan Transformasi Pelayanan Publik			4.00	126.815.745.00	Badan Perencanaan dan Pembangunan Daerah
	5.01.03.1.02.0005	Koordinasi Penyusunan Dokumen Bidang SDA (RP-JPD, RPJMD dan RKPD)						29.499.000.00							22.944.387.00	Badan Perencanaan dan Pembangunan Daerah

NO	KODE	URUSAN/BIDANG URUSAN/PROGRAM/KEGIATAN/ SUB KEGIATAN	INDIKATOR PROGRAM/KEGIATAN/SUB KEGIATAN	Target Akhir Periode RPJMD	REALISASI CAPAIAN RKPD TAHUN 2022	PRAKIRAAN CAPAIAN TARGET RKPD TAHUN 2023	CAPAIAN KINERJA DAN KERANGKA PENDANAAN				PRAKIRAAN MAJU RENCANA TAHUN 2025			PERANGKAT DAERAH PENANGGUNG JAWAB		
							TARGET 2024	PAGU INDIKATIF (Rp)	LOKASI	SUMBER DANA	NASIONAL	DAERAH	KELOMPOK SASARAN		TARGET	PAGU INDIKATIF (Rp)
1	2	3	4	5	6	7	8	9	10	11	12	13	14	15	16	17
5.01.03.1.02.0006		Asistensi Penyusunan Dokumen Perencanaan Pembangunan Perangkat Daerah Bidang SDA	Jumlah Dokumen Perencanaan Pembangunan Daerah Bidang SDA yang Dikoordinir Penyusunannya (RPJPD, RPJMD dan RKPD) (Dokumen)	4.00	0.00	4.00	4.00	65.128.000,00	(KP3B, KOTA SERANG)	PENDAPATAN ASLI DAERAH (PAD)	Memperkuat Stabilitas Polhukhankam dan Transformasi Pelayanan Publik		Perangkat Daerah Mitra Bidang SDA (Sumber Daya Alam)	4.00		Badan Perencanaan dan Pembangunan Daerah
5.01.03.1.02.0007		Pelaksanaan Monitoring dan Evaluasi Penyusunan Dokumen Perencanaan Pembangunan Perangkat Daerah Bidang SDA	Jumlah Laporan Hasil Asistensi Penyusunan Dokumen Perencanaan Pembangunan Bidang SDA (Laporan)	3.00	0.00	3.00	3.00	95.260.000,00	(KP3B, KOTA SERANG)	PENDAPATAN ASLI DAERAH (PAD)	Memperkuat Stabilitas Polhukhankam dan Transformasi Pelayanan Publik		Perangkat Daerah Mitra Bidang SDA (Sumber Daya Alam)	3.00		Badan Perencanaan dan Pembangunan Daerah
5.01.03.1.02.0008		Koordinasi Pelaksanaan Sinergitas dan Harmonisasi Perencanaan Pembangunan Daerah Bidang SDA	Jumlah Laporan Hasil Monitoring dan Evaluasi Penyusunan Dokumen Perencanaan Pembangunan Perangkat Daerah Bidang SDA (Laporan)	3.00	0.00	3.00	3.00	192.197.000,00	(KP3B, KOTA SERANG)	PENDAPATAN ASLI DAERAH (PAD)	Memperkuat Stabilitas Polhukhankam dan Transformasi Pelayanan Publik		Perangkat Daerah Mitra Bidang SDA (Sumber Daya Alam)	3.00		Badan Perencanaan dan Pembangunan Daerah
5.01.03.1.03		Koordinasi Perencanaan Bidang Infrastruktur dan Kewilayahan	Jumlah Laporan Hasil Sinkronisasi Rencana/Renja dengan RKPD/RPJMD pada Bidang SDA (Laporan)	4.00	0.00	4.00	4.00	1.309.997.000,00			Meningkatkan Kualitas Reformasi Birokrasi dan Tata Kelola Pemerintahan		Perangkat Daerah Mitra Bidang SDA (Sumber Daya Alam)	4.00	700.000.000,00	Badan Perencanaan dan Pembangunan Daerah
5.01.03.1.03.0001		Koordinasi Penyusunan Dokumen Perencanaan Pembangunan Daerah Bidang Infrastruktur (RPJPD, RPJMD dan RKPD)	Persentase Ketercapaian Kegiatan Koordinasi Perencanaan Bidang Infrastruktur dan Kewilayahan (%)	100.00			100.00	174.590.000,00			Memperkuat Stabilitas Polhukhankam dan Transformasi Pelayanan Publik		Perangkat Daerah Mitra Bidang Infrastruktur	4.00	91.803.250,00	Badan Perencanaan dan Pembangunan Daerah
5.01.03.1.03.0002		Asistensi Penyusunan Dokumen Perencanaan Pembangunan Perangkat Daerah Bidang Infrastruktur	Jumlah Dokumen Perencanaan Pembangunan Daerah Bidang Infrastruktur yang Dikoordinir Penyusunannya (RPJPD, RPJMD dan RKPD) (Dokumen)	4.00	0.00	4.00	4.00	62.759.000,00	(KP3B, KOTA SERANG)	PENDAPATAN ASLI DAERAH (PAD)	Memperkuat Stabilitas Polhukhankam dan Transformasi Pelayanan Publik		Perangkat Daerah Mitra Bidang Infrastruktur		46.243.750,00	Badan Perencanaan dan Pembangunan Daerah

NO	KODE	URUSAN/BIDANG URUSAN/PROGRAM/KEGIATAN/ SUB KEGIATAN	INDIKATOR PROGRAM/KEGIATAN/SUB KEGIATAN	Target Akhir Periode RPJMD	REALISASI CAPAIAN RKPD TAHUN 2022	PRAKIRAAN CAPAIAN TARGET RKPD TAHUN 2023	CAPAIAN KINERJA DAN KERANGKA PENDANAAN						KELOMPOK SASARAN	PRAKIRAAN MAJU RENCANA TAHUN 2025		PERANGKAT DAERAH PENANGGUNG JAWAB
							TARGET 2024	PAGU INDIKATIF (Rp)	LOKASI	SUMBER DANA	NASIONAL	DAERAH		TARGET	PAGU INDIKATIF (Rp)	
1	2	3	4	5	6	7	8	9	10	11	12	13	14	15	16	17
	5.01.03.1.03.0003	Pelaksanaan Monitoring dan Evaluasi Penyusunan Dokumen Perencanaan Pembangunan Perangkat Daerah Bidang Infrastruktur	Jumlah Laporan Hasil Asistensi Penyusunan Dokumen Perencanaan Pembangunan Perangkat Daerah Bidang Infrastruktur (Laporan)	4.00	0.00	4.00	4.00	374.240.000,00	(KP3B, KOTA SERANG)	PENDAPATAN ASLI DAERAH (PAD)	Memperkuat Stabilitas Polhukhankam dan Transformasi Pelayanan Publik	Perangkat Daerah Mitra Bidang Infrastruktur	4.00	165.229.750,00	Badan Perencanaan dan Pembangunan Daerah	
	5.01.03.1.03.0004	Koordinasi Pelaksanaan Sinergitas dan Harmonisasi Perencanaan Pembangunan Daerah Bidang Infrastruktur	Jumlah Laporan Hasil Pelaksanaan Monitoring dan Evaluasi Penyusunan Dokumen Perencanaan Pembangunan Perangkat Daerah Bidang Infrastruktur (Laporan)	4.00	0.00	4.00	4.00	373.722.000,00	(KP3B, KOTA SERANG)	PENDAPATAN ASLI DAERAH (PAD)	Memperkuat Stabilitas Polhukhankam dan Transformasi Pelayanan Publik	Perangkat Daerah Mitra Bidang Infrastruktur	4.00	164.848.250,00	Badan Perencanaan dan Pembangunan Daerah	
	5.01.03.1.03.0005	Koordinasi Penyusunan Dokumen Perencanaan Pembangunan Daerah Bidang Kewilayahan (RPJPD, RPJMD dan RKPD)	Jumlah Laporan Hasil Sinkronisasi Renstra/Renja dengan RKPD/RPJM pada Bidang Infrastruktur (Laporan)	2.00	0.00	2.00	2.00	87.705.000,00	(KP3B, KOTA SERANG)	PENDAPATAN ASLI DAERAH (PAD)	Memperkuat Stabilitas Polhukhankam dan Transformasi Pelayanan Publik	Perangkat Daerah Mitra Bidang Infrastruktur	2.00	57.256.500,00	Badan Perencanaan dan Pembangunan Daerah	
	5.01.03.1.03.0006	Asistensi Penyusunan Dokumen Perencanaan Pembangunan Perangkat Daerah Bidang Kewilayahan	Jumlah Dokumen Perencanaan Pembangunan Daerah Bidang Kewilayahan yang Dikoordinir Penyusunannya (RPJPD, RPJMD dan RKPD) (Dokumen)	2.00	0.00	2.00	2.00	25.285.000,00	(KP3B, KOTA SERANG)	PENDAPATAN ASLI DAERAH (PAD)	Memperkuat Stabilitas Polhukhankam dan Transformasi Pelayanan Publik	Perangkat Daerah Mitra Bidang Kewilayahan	2.00	18.616.500,00	Badan Perencanaan dan Pembangunan Daerah	
	5.01.03.1.03.0007	Pelaksanaan Monitoring dan Evaluasi Penyusunan Dokumen Perencanaan Pembangunan Perangkat Daerah Bidang Kewilayahan	Jumlah Laporan Hasil Asistensi Penyusunan Dokumen Perencanaan Pembangunan Perangkat Daerah Bidang Kewilayahan (Laporan)	3.00	0.00	3.00	3.00	102.099.000,00	(KP3B, KOTA SERANG)	PENDAPATAN ASLI DAERAH (PAD)	Memperkuat Stabilitas Polhukhankam dan Transformasi Pelayanan Publik	Perangkat Daerah Mitra Bidang Kewilayahan	3.00	75.231.450,00	Badan Perencanaan dan Pembangunan Daerah	
	5.01.03.1.03.0008	Koordinasi Pelaksanaan Sinergitas dan Harmonisasi Perencanaan Pembangunan Daerah Bidang Kewilayahan	Jumlah Laporan Hasil Pelaksanaan Monitoring dan Evaluasi Penyusunan Dokumen Perencanaan Pembangunan Perangkat Daerah Bidang Kewilayahan (Laporan)	3.00	0.00	3.00	3.00	1.09.617.000,00	(KP3B, KOTA SERANG)	PENDAPATAN ASLI DAERAH (PAD)	Memperkuat Stabilitas Polhukhankam dan Transformasi Pelayanan Publik	Perangkat Daerah Mitra Bidang Kewilayahan	3.00	80.770.550,00	Badan Perencanaan dan Pembangunan Daerah	

NO	KODE	URUSAN/BIDANG URUSAN/PROGRAM/KEGIATAN/ SUB KEGIATAN	INDIKATOR PROGRAM/KEGIATAN/SUB KEGIATAN	Target Akhir Periode RPJMD	REALISASI CAPAIAN RKPD TAHUN 2022	PRAKIRAAN CAPAIAN TARGET RKPD TAHUN 2023	CAPAIAN KINERJA DAN KERANGKA PENDANAAN				PRAKIRAAN MAJU RENCANA TAHUN 2025		PERANGKAT DAERAH PENANGGUNG JAWAB			
							TARGET 2024	PAGU INDIKATIF (Rp)	LOKASI	SUMBER DANA	NASIONAL	PRIORITAS DAERAH		TARGET	PAGU INDIKATIF (Rp)	
1	2	3	4	5	6	7	8	9	10	11	12	13	14	15	16	17
5.05.02.1.01.0012		Pengelolaan Data Kelitbangan dan Peraturan	Jumlah Laporan Hasil Pelaksanaan Fasilitas, Pelaksanaan dan Evaluasi Penelitian dan Pengembangan Bidang Aparatur dan Reformasi Birokrasi (Laporan)	0.00	1.00	1.00	1.00	31.805.000,00	(KP3B, KOTA SERANG)	PENDAPATAN ASLI DAERAH (PAD)	Memperkuat Stabilitas Polhukhankam dan Transformasi Pelayanan Publik	Meningkatkan Kualitas dan Daya Saing SDM	Perangkat Daerah Provinsi Banten	1.00	20.930.000,00	Badan Perencanaan dan Pembangunan Daerah
5.05.02.1.02		Penelitian dan Pengembangan Bidang Sosial dan Kependudukan	Jumlah Dokumen Data Kelitbangan dan Peraturan yang Dikelola (Dokumen)	0.00	2.00	2.00	2.00	1.282.000.000,00	(KP3B, KOTA SERANG)	PENDAPATAN ASLI DAERAH (PAD)			Perangkat Daerah Provinsi Banten	2.00	750.000.000,00	Badan Perencanaan dan Pembangunan Daerah
5.05.02.1.02.0003		Penelitian dan Pengembangan Pendidikan dan Kebudayaan	Ketercapaian Jumlah Dokumen Hasil Penelitian dan Pengembangan Bidang Sosial dan Kependudukan (Dokumen)	0.00	1.00	1.00	1.00	452.000.000,00	(KP3B, KOTA SERANG)	PENDAPATAN ASLI DAERAH (PAD)	Memperkuat Stabilitas Polhukhankam dan Transformasi Pelayanan Publik		Perangkat Daerah Provinsi Banten	1.00	300.000.000,00	Badan Perencanaan dan Pembangunan Daerah
5.05.02.1.02.0006		Penelitian dan Pengembangan Kesehatan	Jumlah Dokumen Hasil Penelitian dan Pengembangan Pendidikan dan Kebudayaan (Dokumen)	0.00	1.00	1.00	1.00	440.000.000,00	(KP3B, KOTA SERANG)	PENDAPATAN ASLI DAERAH (PAD)	Memperkuat Stabilitas Polhukhankam dan Transformasi Pelayanan Publik		Perangkat Daerah Provinsi Banten	1.00	150.000.000,00	Badan Perencanaan dan Pembangunan Daerah
5.05.02.1.02.0009		Penelitian dan Pengembangan Tenaga Kerja	Jumlah Dokumen Hasil Penelitian dan Pengembangan Kesehatan (Dokumen)	0.00	1.00	1.00	1.00	390.000.000,00	(KP3B, KOTA SERANG)	PENDAPATAN ASLI DAERAH (PAD)	Memperkuat Stabilitas Polhukhankam dan Transformasi Pelayanan Publik		Perangkat Daerah Provinsi Banten	1.00	300.000.000,00	Badan Perencanaan dan Pembangunan Daerah
5.05.02.1.03		Penelitian dan Pengembangan Bidang Ekonomi dan Pembangunan	Jumlah Dokumen Hasil Penelitian dan Pengembangan Tenaga Kerja (Dokumen)	0.00	1.00	1.00	1.00	1.390.605.818,00	(KP3B, KOTA SERANG)	PENDAPATAN ASLI DAERAH (PAD)		Meningkatkan Kualitas dan Daya Saing SDM	Perangkat Daerah Provinsi Banten	1.00	900.000.000,00	Badan Perencanaan dan Pembangunan Daerah
5.05.02.1.03.0002		Penelitian dan Pengembangan Perindustrian dan Perdagangan	Ketercapaian Jumlah Dokumen Hasil Penelitian dan Pengembangan Bidang Ekonomi dan Pembangunan (Laporan / Dokumen)	0.00	1.00	1.00	1.00	350.000.000,00	(KP3B, KOTA SERANG)	PENDAPATAN ASLI DAERAH (PAD)	Memperkuat Stabilitas Polhukhankam dan Transformasi Pelayanan Publik		Perangkat Daerah Provinsi Banten	1.00	225.000.000,00	Badan Perencanaan dan Pembangunan Daerah

NO	KODE	URUSAN/BIDANG URUSAN/PROGRAM/KEGIATAN/ SUB KEGIATAN	INDIKATOR PROGRAM/KEGIATAN/SUB KEGIATAN	Target Akhir Periode RPJMD	REALISASI CAPAIAN RKPD TAHUN 2022	PRAKIRAAN CAPAIAN TARGET RKPD TAHUN 2023	CAPAIAN KINERJA DAN KERANGKA PENDANAAN						KELOMPOK SASARAN	PRAKIRAAN MAJU RENCANA TAHUN 2025		PERANGKAT DAERAH PENANGGUNG JAWAB
							TARGET 2024	PAGU INDIKATIF (Rp)	LOKASI	SUMBER DANA	NASIONAL	PRIORITAS DAERAH		TARGET	PAGU INDIKATIF (Rp)	
1	5.05.02.1.03.0004	Penelitian dan Pengembangan Pertanian, Perkebunan dan Pangan	Jumlah Dokumen Hasil Penelitian dan Pengembangan Pertanian, Perkebunan dan Pangan (Dokumen)	5	0.00	1.00	350.000.000,00	(KP3B, KOTA SERANG)	PENDAPATAN ASLI DAERAH (PAD)	12	13	14	15	16	17	Badan Perencanaan dan Pembangunan Daerah
	5.05.02.1.03.0010	Penelitian dan Pengembangan Perhubungan	Jumlah Dokumen Hasil Penelitian dan Pengembangan Perhubungan (Dokumen)		0.00	1.00	350.000.000,00	(KP3B, KOTA SERANG)	PENDAPATAN ASLI DAERAH (PAD)				1.00	225.000.000,00		Badan Perencanaan dan Pembangunan Daerah
	5.05.02.1.03.0013	Penelitian dan Pengembangan Komunikasi dan Informatika	Jumlah Dokumen Hasil Penelitian dan Pengembangan Komunikasi dan Informatika (Dokumen)		0.00	1.00	340.605.818,00	(KP3B, KOTA SERANG)	PENDAPATAN ASLI DAERAH (PAD)				1.00	225.000.000,00		Badan Perencanaan dan Pembangunan Daerah
	5.05.02.1.04	Pengembangan Inovasi dan Teknologi	Persentase Ketercapaian Kegiatan Pengembangan Inovasi dan Teknologi (%)			100,00	735.000.000,00							535.000.000,00		Badan Perencanaan dan Pembangunan Daerah
	5.05.02.1.04.0001	Penelitian, Pengembangan, dan Perekayasaan di Bidang Teknologi dan Inovasi	Jumlah Dokumen Hasil Penelitian Pengembangan, dan Perekayasaan di Bidang Teknologi dan Inovasi (Dokumen)		0.00	1.00	294.000.000,00	(KP3B, KOTA SERANG)	PENDAPATAN ASLI DAERAH (PAD)				1.00	214.000.000,00		Badan Perencanaan dan Pembangunan Daerah
	5.05.02.1.04.0003	Diseminasi Jenis, Prosedur dan Metode Penyelenggaraan Pemerintahan Daerah yang Bersifat Inovatif	Jumlah Laporan Hasil Pelaksanaan Diseminasi Jenis, Prosedur dan Metode Penyelenggaraan Pemerintahan Daerah yang Bersifat Inovatif (Laporan)		0.00	2.00	235.200.000,00	(KP3B, KOTA SERANG)	PENDAPATAN ASLI DAERAH (PAD)				2.00	171.200.000,00		Badan Perencanaan dan Pembangunan Daerah
	5.05.02.1.04.0004	Sosialisasi dan Diseminasi Hasil-Hasil Keilthangan	Jumlah Laporan Hasil Penyelenggaraan Sosialisasi dan Diseminasi Hasil-Hasil Keilthangan (Laporan)		0.00	1.00	147.000.000,00	(KP3B, KOTA SERANG)	PENDAPATAN ASLI DAERAH (PAD)				1.00	107.000.000,00		Badan Perencanaan dan Pembangunan Daerah

NO	KODE	URUSAN/BIDANG URUSAN/PROGRAM/KEGIATAN/ SUB KEGIATAN	INDIKATOR PROGRAM/KEGIATAN/SUB KEGIATAN	Target Akhir Periode RPJMD	REALISASI CAPAIAN RKPD TAHUN 2022	PRAKIRAAN CAPAIAN TARGET RKPD TAHUN 2023	CAPAIAN KINERJA DAN KERANGKA PENDANAAN				PRAKIRAAN MAJU RENCANA TAHUN 2025			PERANGKAT DAERAH PENANGGUNG JAWAB		
							TARGET 2024	PAGU INDIKATIF (Rp)	LOKASI	SUMBER DANA	PRIORITAS NASIONAL	PRIORITAS DAERAH	KELOMPOK SASARAN		TARGET	PAGU INDIKATIF (Rp)
1	5.05.02.1.04.0005	3	4	5	6	7	8	9	10	11	12	13	14	15	16	17
			Jumlah Laporan Pelaksanaan Fasilitasi Hak Kekayaan Intelektual (Laporan)		0.00	1.00	1.00	58.800.000,00	(KP3B, KOTA SERANG)	PENDAPATAN ASLI DAERAH (PAD)	Memperkuat Stabilitas Polhukhankam dan Transformasi Pelayanan Publik		Perangkat Daerah Provinsi Banten	1.00	42.800.000,00	Badan Perencanaan dan Pembangunan Daerah
	5.02	KEUANGAN						2.803.285.800.499,00							3.149.341.313.679,00	
1.	5.02.01	PROGRAM PENUNJANG URUSAN PEMERINTAHAN DAERAH PROVINSI					100.000	38.973.414.000,00							40.178.603.650,00	Badan Pengelolaan Keuangan dan Aset Daerah
			Persentase Ketercapaian dari Seluruh Kegiatan pada Program Penunjang Urusan Pemerintahan Daerah Provinsi (%)													
	5.02.01.1.01	Perencanaan, Penganggaran, dan Evaluasi Kinerja Perangkat Daerah					100.000	380.441.697,00								Badan Pengelolaan Keuangan dan Aset Daerah
			Persentase Ketercapaian Kegiatan Perencanaan, Penganggaran, dan Evaluasi Kinerja Perangkat Daerah (%)													
	5.02.01.1.01.0001	Penyusunan Dokumen Perencanaan Perangkat Daerah			6	2	2	292.441.697,00	(KP3B Palima Curug, KOTA SERANG)	PENDAPATAN ASLI DAERAH (PAD)			Aparatur	2	292.441.695,00	Badan Pengelolaan Keuangan dan Aset Daerah
			Jumlah Dokumen Perencanaan Perangkat Daerah (Dokumen)													
	5.02.01.1.01.0002	Koordinasi dan Penyusunan Dokumen RKA- SKPD			1	2	2	8.000.000,00	(KP3B Palima Curug, KOTA SERANG)	PENDAPATAN ASLI DAERAH (PAD)			Aparatur	2	8.000.000,00	Badan Pengelolaan Keuangan dan Aset Daerah
			Jumlah Dokumen RKA-SKPD dan Laporan Hasil Koordinasi Penyusunan Dokumen RKA-SKPD (Dokumen)													
	5.02.01.1.01.0003	Koordinasi dan Penyusunan Dokumen Perubahan RKA-SKPD			1	2	2	8.000.000,00	(KP3B Palima Curug, KOTA SERANG)	PENDAPATAN ASLI DAERAH (PAD)			Aparatur	2	8.000.000,00	Badan Pengelolaan Keuangan dan Aset Daerah
			Jumlah Dokumen Perubahan RKA-SKPD dan Laporan Hasil Koordinasi Penyusunan Dokumen Perubahan RKA-SKPD (Dokumen)													
	5.02.01.1.01.0004	Koordinasi dan Penyusunan DPA-SKPD			1	2	2	6.000.000,00	(KP3B Palima Curug, KOTA SERANG)	PENDAPATAN ASLI DAERAH (PAD)			Aparatur	2	6.000.000,00	Badan Pengelolaan Keuangan dan Aset Daerah
			Jumlah Dokumen DPA-SKPD dan Laporan Hasil Koordinasi Penyusunan Dokumen DPA-SKPD (Dokumen)													

NO	KODE	URUSAN/BIDANG URUSAN/PROGRAM/KEGIATAN/ SUB KEGIATAN	INDIKATOR PROGRAM/KEGIATAN/SUB KEGIATAN	Target Akhir Periode RPJMD	REALISASI CAPAIAN RKPD TAHUN 2022	PRAKIRAAN CAPAIAN TARGET RKPD TAHUN 2023	CAPAIAN KINERJA DAN KERANGKA PENDANAAN						PRAKIRAAN MAJU RENCANA TAHUN 2025		PERANGKAT DAERAH PENANGGUNG JAWAB	
							TARGET 2024	PAGU INDIKATIF (Rp)	LOKASI	SUMBER DANA	NASIONAL	DAERAH	KELOMPOK SASARAN	TARGET		PAGU INDIKATIF (Rp)
1	5.02.01.1.01.0005	Koordinasi dan Penyusunan Perubahan DPA- SKPD	4	5	6	7	8	9	10	11	12	13	14	15	16	17
			Jumlah Dokumen Perubahan DPA-SKPD dan Laporan Hasil Koordinasi Penyusunan Dokumen Perubahan DPA-SKPD (Dokumen)		1	2	2	6.000.000,00	(KP3B Palma Curug, KOTA SERANG)	PENDAPATAN ASLI DAERAH (PAD)			Aparatur	2	6.000.000,00	Badan Pengelolaan Keuangan dan Aset Daerah
	5.02.01.1.01.0006	Koordinasi dan Penyusunan Laporan Capaian Kinerja dan Ikhtisar Realisasi Kinerja SKPD	4	5	6	7	8	30.000.000,00	(KP3B Palma Curug, KOTA SERANG)	PENDAPATAN ASLI DAERAH (PAD)			Aparatur	12	30.000.000,00	Badan Pengelolaan Keuangan dan Aset Daerah
	5.02.01.1.01.0007	Evaluasi Kinerja Perangkat Daerah	4	5	6	7	8	30.000.000,00	(KP3B Palma Curug, KOTA SERANG)	PENDAPATAN ASLI DAERAH (PAD)			Aparatur	4	30.000.000,00	Badan Pengelolaan Keuangan dan Aset Daerah
	5.02.01.1.02	Administrasi Keuangan Perangkat Daerah	4	5	6	7	8	32.517.440.323,00							33.912.629.975,00	Badan Pengelolaan Keuangan dan Aset Daerah
	5.02.01.1.02.0001	Penyediaan Gaji dan Tunjangan ASN	4	5	6	7	8	25.277.000.000,00							26.352.782.000,00	Badan Pengelolaan Keuangan dan Aset Daerah
	5.02.01.1.02.0002	Penyediaan Administrasi Pelaksanaan Tugas ASN	4	5	6	7	8	7.164.390.323,00	(KP3B Palma Curug, KOTA SERANG)	PENDAPATAN ASLI DAERAH (PAD)			Aparatur	102	7.483.797.975,00	Badan Pengelolaan Keuangan dan Aset Daerah
	5.02.01.1.02.0003	Pelaksanaan Penatausahaan dan Pengujian/Verifikasi Keuangan SKPD	4	5	6	7	8	16.500.000,00	(KP3B Palma Curug, KOTA SERANG)	PENDAPATAN ASLI DAERAH (PAD)			Aparatur	12	16.500.000,00	Badan Pengelolaan Keuangan dan Aset Daerah
	5.02.01.1.02.0004	Koordinasi dan Pelaksanaan Akuntansi SKPD	4	5	6	7	8	15.800.000,00	(KP3B Palma Curug, KOTA SERANG)	PENDAPATAN ASLI DAERAH (PAD)			Aparatur	12	15.800.000,00	Badan Pengelolaan Keuangan dan Aset Daerah

NO	KODE	URUSAN/BIDANG URUSAN/PROGRAM/KEGIATAN/ SUB KEGIATAN	INDIKATOR PROGRAM/KEGIATAN/SUB KEGIATAN	Target Akhir Periode RPJMD	REALISASI CAPAIAN RKPD TAHUN 2022	PRAKIRAAN CAPAIAN TARGET RKPD TAHUN 2023	TARGET 2024	PAGU INDIKATIF (Rp)	LOKASI	SUMBER DANA	PRIORITYAS		KELOMPOK SASARAN	PRAKIRAAN MAJU RENCANA TAHUN 2025		PERANGKAT DAERAH PENANGGUNG JAWAB	
											NASIONAL	DAERAH		TARGET	PAGU INDIKATIF (Rp)		
1	5.02.01.1.02.0005	Koordinasi dan Penyusunan Laporan Keuangan Akhir Tahun SKPD	Jumlah Laporan Keuangan Akhir Tahun SKPD dan Laporan Hasil Koordinasi Penyusunan Laporan Keuangan Akhir Tahun SKPD (Laporan)	5	8	7	8	7.750.000,00	10	11	12	13	14	15	16	17	Badan Pengelolaan Keuangan dan Aset Daerah
	5.02.01.1.02.0006	Pengelolaan dan Penyediaan Bahan Tanggapan Pemeriksaan	Jumlah Dokumen Bahan Tanggapan Pemeriksaan dan Tindak Lanjut (Dokumen)		2	1	1	6.000.000,00	(KP3B Palma Curug, KOTA SERANG)	PENDAPATAN ASLI DAERAH (PAD)			Aparatur	1	6.000.000,00	Badan Pengelolaan Keuangan dan Aset Daerah	
	5.02.01.1.02.0007	Koordinasi dan Penyusunan Laporan Keuangan Bulanan/ Triwulanan/Semesteran SKPD	Jumlah Laporan Keuangan Bulanan/ Triwulanan/Semesteran SKPD dan Laporan Koordinasi Penyusunan Laporan Keuangan Bulanan/Triwulanan/Semesteran SKPD (Laporan)		0	18	18	25.000.000,00	(KP3B Palma Curug, KOTA SERANG)	PENDAPATAN ASLI DAERAH (PAD)			Aparatur	18	25.000.000,00	Badan Pengelolaan Keuangan dan Aset Daerah	
	5.02.01.1.02.0008	Penyusunan Pelaporan dan Analisis Prognosis Realisasi Anggaran	Jumlah Dokumen Pelaporan dan Analisis Prognosis Realisasi Anggaran (Dokumen)		1	1	1	5.000.000,00	(KP3B Palma Curug, KOTA SERANG)	PENDAPATAN ASLI DAERAH (PAD)			Aparatur	1	5.000.000,00	Badan Pengelolaan Keuangan dan Aset Daerah	
	5.02.01.1.03	Administrasi Barang Milik Daerah pada Perangkat Daerah	Persentase Ketercapaian Kegiatan Administrasi Barang Milik Daerah pada Perangkat Daerah (%)				100.000	67.410.000,00					Meningkatkan Kualitas Reformasi Birokrasi dan Tata Kelola Pemerintahan		67.410.000,00	Badan Pengelolaan Keuangan dan Aset Daerah	
	5.02.01.1.03.0001	Penyusunan Perencanaan Kebutuhan Barang Milik Daerah SKPD	Jumlah Rencana Kebutuhan Barang Milik Daerah SKPD (Dokumen)		2	2	2	1.450.000,00	(KP3B Palma Curug, KOTA SERANG)	PENDAPATAN ASLI DAERAH (PAD)			Aparatur	2	1.450.000,00	Badan Pengelolaan Keuangan dan Aset Daerah	
	5.02.01.1.03.0002	Pengamanan Barang Milik Daerah SKPD	Jumlah Dokumen Pengamanan Barang Milik Daerah SKPD (Dokumen)		0	1	1	12.460.000,00	(KP3B Palma Curug, KOTA SERANG)	PENDAPATAN ASLI DAERAH (PAD)			Aparatur	1	12.460.000,00	Badan Pengelolaan Keuangan dan Aset Daerah	
	5.02.01.1.03.0003	Koordinasi dan Penilaian Barang Milik Daerah SKPD	Jumlah Laporan Hasil Penilaian Barang Milik Daerah dan Hasil Koordinasi Penilaian Barang Milik Daerah SKPD (Laporan)		1	1	1	15.000.000,00	(KP3B Palma Curug, KOTA SERANG)	PENDAPATAN ASLI DAERAH (PAD)			Aparatur	1	15.000.000,00	Badan Pengelolaan Keuangan dan Aset Daerah	

NO	KODE	URUSAN/BIDANG URUSAN/PROGRAM/KEGIATAN/ SUB KEGIATAN	INDIKATOR PROGRAM/KEGIATAN/SUB KEGIATAN	Target Akhir Periode RPJMD	REALISASI CAPAIAN RKPD TAHUN 2022	PRAKIRAAN CAPAIAN TARGET RKPD TAHUN 2023	CAPAIAN KINERJA DAN KERANGKA PENDANAAN						KELOMPOK SASARAN	PRAKIRAAN MAJU RENCANA TAHUN 2025		PERANGKAT DAERAH PENANGGUNG JAWAB	
							TARGET 2024	PAGU INDIKATIF (Rp)	LOKASI	SUMBER DANA	NASIONAL	DAERAH		TARGET	PAGU INDIKATIF (Rp)		
1	5.02.01.1.03.0004	Pembinaan, Pengawasan, dan Pengendalian Barang Milik Daerah pada SKPD	Jumlah Laporan Hasil Pembinaan, Pengawasan, dan Pengendalian Barang Milik Daerah pada SKPD (Laporan)	5	0	2	8	17.000.000,00	10	11	12	13	14	15	16	17	Badan Pengelolaan Keuangan dan Aset Daerah
	5.02.01.1.03.0005	Rekonsiliasi dan Penyusunan Laporan Barang Milik Daerah pada SKPD	Jumlah Laporan Rekonsiliasi dan Penyusunan Laporan Barang Milik Daerah pada SKPD (Laporan)		4	1	1	6.500.000,00	(KP3B Palma Curug, KOTA SERANG)	PENDAPATAN ASLI DAERAH (PAD)			Aparatur	2			Badan Pengelolaan Keuangan dan Aset Daerah
	5.02.01.1.03.0006	Penatausahaan Barang Milik Daerah pada SKPD	Jumlah Laporan Penatausahaan Barang Milik Daerah pada SKPD (Laporan)		0	1	1	7.000.000,00	(KP3B Palma Curug, KOTA SERANG)	PENDAPATAN ASLI DAERAH (PAD)			Aparatur	1			Badan Pengelolaan Keuangan dan Aset Daerah
	5.02.01.1.03.0007	Pemanfaatan Barang Milik Daerah SKPD	Jumlah Dokumen Hasil Pemanfaatan Barang Milik Daerah SKPD (Dokumen)		0	1	1	8.000.000,00	(KP3B Palma Curug, KOTA SERANG)	PENDAPATAN ASLI DAERAH (PAD)			Aparatur	1			Badan Pengelolaan Keuangan dan Aset Daerah
	5.02.01.1.05	Administrasi Kepegawaian Perangkat Daerah	Persentase Ketercapaian Kegiatan Administrasi Kepegawaian perangkat daerah (%)				100.000	147.500.000,00				Meningkatkan Kualitas Reformasi Birokrasi dan Tata Kelola Pemerintahan					Badan Pengelolaan Keuangan dan Aset Daerah
	5.02.01.1.05.0002	Pengadaan Pakaian Dinas Beserta Atribut Kelengkapannya	Jumlah Paket Pakaian Dinas Beserta Atribut Kelengkapan (Paket)		2	2	2	100.000.000,00	(KP3B Palma Curug, KOTA SERANG)	PENDAPATAN ASLI DAERAH (PAD)			Aparatur	2			Badan Pengelolaan Keuangan dan Aset Daerah
	5.02.01.1.05.0005	Monitoring, Evaluasi, dan Penilaian Kinerja Pegawai	Jumlah Dokumen Monitoring, Evaluasi, dan Penilaian Kinerja Pegawai (Dokumen)		1	12	12	2.500.000,00	(KP3B Palma Curug, KOTA SERANG)	PENDAPATAN ASLI DAERAH (PAD)			Aparatur	12			Badan Pengelolaan Keuangan dan Aset Daerah
	5.02.01.1.05.0009	Pendidikan dan Pelatihan Pegawai Berdasarkan Tugas dan Fungsi	Jumlah Pegawai Berdasarkan Tugas dan Fungsi yang Mengikuti Pendidikan dan Pelatihan (Orang)		0	6	6	45.000.000,00	(KP3B Palma Curug, KOTA SERANG)	PENDAPATAN ASLI DAERAH (PAD)			Aparatur	6			Badan Pengelolaan Keuangan dan Aset Daerah

NO	KODE	URUSAN/BIDANG URUSAN/PROGRAM/KEGIATAN/ SUB KEGIATAN	URUSAN/BIDANG URUSAN/PROGRAM/KEGIATAN/ SUB KEGIATAN	INDIKATOR PROGRAM/KEGIATAN/SUB KEGIATAN	Target Akhir Periode RPJMD	REALISASI CAPAIAN RKPD TAHUN 2022	PRAKIRAAN CAPAIAN TARGET RKPD TAHUN 2023	CAPAIAN KINERJA DAN KERANGKA PENDANAAN						KELOMPOK SASARAN	PRAKIRAAN MAJU RENCANA TAHUN 2025		PERANGKAT DAERAH PENANGGUNG JAWAB
								TARGET 2024	PAGU INDIKATIF (Rp)	LOKASI	SUMBER DANA	NASIONAL	DAERAH		TARGET	PAGU INDIKATIF (Rp)	
1	5.02.01.1.06	Administrasi Umum Perangkat Daerah	3	4	5	6	7	8	9	10	11	12	13	14	15	16	17
	5.02.01.1.06.0001	Penyediaan Komponen Instalasi Listrik/Penerangan Bangunan Kantor		Persentase Ketercapaian Kegiatan Administrasi Umum perangkat daerah (%)				100.000	851.624.600,00				Meningkatkan Kualitas Reformasi Birokrasi dan Tata Kelola Pemerintahan			851.624.600,00	Badan Pengelolaan Keuangan dan Aset Daerah
	5.02.01.1.06.0002	Penyediaan Peralatan dan Perlengkapan Kantor		Jumlah Paket Komponen Instalasi Listrik/Penerangan Bangunan Kantor yang Disediakan (Paket)		1	1	1	68.954.000,00	(KP3B Palma Curug, KOTA SERANG)	PENDAPATAN ASLI DAERAH (PAD)			Aparatur	1	68.954.000,00	Badan Pengelolaan Keuangan dan Aset Daerah
	5.02.01.1.06.0003	Penyediaan Peralatan Rumah Tangga		Jumlah Paket Peralatan dan Perlengkapan Kantor yang Disediakan (Paket)		2	2	2	204.409.000,00	(KP3B Palma Curug, KOTA SERANG)	PENDAPATAN ASLI DAERAH (PAD)			Aparatur	2	204.409.000,00	Badan Pengelolaan Keuangan dan Aset Daerah
	5.02.01.1.06.0004	Penyediaan Bahan Logistik Kantor		Jumlah Paket Peralatan Rumah Tangga yang Disediakan (Paket)		1	1	1	6.000.000,00	(KP3B Palma Curug, KOTA SERANG)	PENDAPATAN ASLI DAERAH (PAD)			Aparatur	1	6.000.000,00	Badan Pengelolaan Keuangan dan Aset Daerah
	5.02.01.1.06.0005	Penyediaan Barang Cerakan dan Penggandaan		Jumlah Paket Bahan Logistik Kantor yang Disediakan (Paket)		2	2	2	142.350.000,00	(KP3B Palma Curug, KOTA SERANG)	PENDAPATAN ASLI DAERAH (PAD)			Aparatur	2	142.350.000,00	Badan Pengelolaan Keuangan dan Aset Daerah
	5.02.01.1.06.0006	Perundang-Undangan		Jumlah Paket Barang Cerakan dan Penggandaan yang Disediakan (Paket)		2	2	2	181.415.600,00	(KP3B Palma Curug, KOTA SERANG)	PENDAPATAN ASLI DAERAH (PAD)			Aparatur	2	181.415.600,00	Badan Pengelolaan Keuangan dan Aset Daerah
	5.02.01.1.06.0007	Penyediaan Bahan/Material		Jumlah Dokumen Bahan Bacaan dan Peraturan Perundang-Undangan yang Disediakan (Dokumen)		0	1	1	10.000.000,00	(KP3B Palma Curug, KOTA SERANG)	PENDAPATAN ASLI DAERAH (PAD)			Aparatur	1	10.000.000,00	Badan Pengelolaan Keuangan dan Aset Daerah
	5.02.01.1.06.0009	Penyelenggaraan Rapat Koordinasi dan Konsultasi SKPD		Jumlah Paket Bahan/Material yang Disediakan (Paket)		1	1	1	8.000.000,00	(KP3B Palma Curug, KOTA SERANG)	PENDAPATAN ASLI DAERAH (PAD)			Aparatur	1	8.000.000,00	Badan Pengelolaan Keuangan dan Aset Daerah
									200.000.000,00							200.000.000,00	Badan Pengelolaan Keuangan dan Aset Daerah

NO	KODE	URUSAN/BIDANG URUSAN/PROGRAM/KEGIATAN/ SUB KEGIATAN	INDIKATOR PROGRAM/KEGIATAN/SUB KEGIATAN	Target Akhir Periode RPJMD	REALISASI CAPAIAN RKPD TAHUN 2022	PRAKIRAAN CAPAIAN TARGET RKPD TAHUN 2023	CAPAIAN KINERJA DAN KERANGKA PENDANAAN						KELOMPOK SASARAN	PRAKIRAAN MAJU RENCANA TAHUN 2025		PERANGKAT DAERAH PENANGGUNG JAWAB
							TARGET 2024	PAGU INDIKATIF (Rp)	LOKASI	SUMBER DANA	NASIONAL	DAERAH		TARGET	PAGU INDIKATIF (Rp)	
1	2	3	4	5	6	7	8	9	10	11	12	13	14	15	16	17
	5.02.01.1.06.0010	Penatausahaan Aisip Dinamis pada SKPD	Jumlah Laporan Penyelenggaraan Rapat Koordinasi dan Konsultasi SKPD (Laporan)	0	12		12	23.996.000,00	(KP3B Palma Curug, KOTA SERANG)	PENDAPATAN ASLI DAERAH (PAD)			Aparatur	12	23.996.000,00	Badan Pengelolaan Keuangan dan Aset Daerah
	5.02.01.1.06.0011	Dukungan Pelaksanaan Sistem Pemerintahan Berbasis Elektronik pada SKPD	Jumlah Dokumen Penatausahaan Aisip Dinamis pada SKPD (Dokumen)	1	1		1	6.500.000,00	(KP3B Palma Curug, KOTA SERANG)	PENDAPATAN ASLI DAERAH (PAD)			Aparatur	1	6.500.000,00	Badan Pengelolaan Keuangan dan Aset Daerah
	5.02.01.1.07	Pengadaan Barang Milik Daerah Penunjang Urusan Pemerintahan Daerah	Jumlah Dokumen Dukungan Pelaksanaan Sistem Pemerintahan Berbasis Elektronik pada SKPD (Dokumen)	0	1		1	200.000.000,00	(KP3B Palma Curug, KOTA SERANG)	PENDAPATAN ASLI DAERAH (PAD)		Meningkatkan Kualitas Reformasi Birokrasi dan Tata Kelola Pemerintahan	Aparatur	1	200.000.000,00	Badan Pengelolaan Keuangan dan Aset Daerah
	5.02.01.1.07.0006	Pengadaan Perlatan dan Mesin Lainnya	Persentase Ketercapaian Kegiatan Pengadaan Barang Milik Daerah Penunjang Urusan Pemerintah Daerah (%)				100.000	200.000.000,00	(KP3B Palma Curug, KOTA SERANG)	PENDAPATAN ASLI DAERAH (PAD)			Aparatur	20	200.000.000,00	Badan Pengelolaan Keuangan dan Aset Daerah
	5.02.01.1.08	Penyediaan Jasa Penunjang Urusan Pemerintahan Daerah	Persentase Ketercapaian Kegiatan Penyediaan Jasa Penunjang Urusan Pemerintahan Daerah (%)				100.000	3.699.852.000,00				Meningkatkan Kualitas Reformasi Birokrasi dan Tata Kelola Pemerintahan			3.699.852.000,00	Badan Pengelolaan Keuangan dan Aset Daerah
	5.02.01.1.08.0002	Penyediaan Jasa Komunikasi, Sumber Daya Air dan Listrik	Jumlah Laporan Penyediaan Jasa Komunikasi, Sumber Daya Air dan Listrik yang Disediakan (Laporan)	12	12		12	601.768.000,00	(KP3B Palma Curug, KOTA SERANG)	PENDAPATAN ASLI DAERAH (PAD)			Aparatur	12	601.768.000,00	Badan Pengelolaan Keuangan dan Aset Daerah
	5.02.01.1.08.0003	Penyediaan Jasa Perlatan dan Perlengkapan Kantor	Jumlah Laporan Penyediaan Jasa Perlatan dan Perlengkapan Kantor yang Disediakan (Laporan)	12	12		12	105.000.000,00	(KP3B Palma Curug, KOTA SERANG)	PENDAPATAN ASLI DAERAH (PAD)			Aparatur	12	105.000.000,00	Badan Pengelolaan Keuangan dan Aset Daerah
	5.02.01.1.08.0004	Penyediaan Jasa Pelayanan Umum Kantor	Jumlah Laporan Penyediaan Jasa Pelayanan Umum Kantor yang Disediakan (Laporan)	12	12		12	2.993.084.000,00	(KP3B Palma Curug, KOTA SERANG)	PENDAPATAN ASLI DAERAH (PAD)			Aparatur	12	2.993.084.000,00	Badan Pengelolaan Keuangan dan Aset Daerah

NO	KODE	URUSAN/BIDANG URUSAN/PROGRAM/KEGIATAN/ SUB KEGIATAN	INDIKATOR PROGRAM/KEGIATAN/SUB KEGIATAN	Target Akhir Periode RPJMD	REALISASI CAPAIAN RKPD TAHUN 2022	PRAKIRAAN CAPAIAN TARGET RKPD TAHUN 2023	CAPAIAN KINERJA DAN KERANGKA PENDANAAN						KELOMPOK SASARAN	PRAKIRAAN MAJU RENCANA TAHUN 2025		PERANGKAT DAERAH PENANGGUNG JAWAB
							TARGET 2024	PAGU INDIKATIF (Rp)	LOKASI	SUMBER DANA	NASIONAL	DAERAH		TARGET	PAGU INDIKATIF (Rp)	
1	2	3	4	5	6	7	8	9	10	11	12	13	14	15	16	17
			Jumlah Laporan Penyediaan Jasa Pelayanan Umum Kantor yang Disediakan (Laporan)		12	12	12		(KP3B Palma Curug, KOTA SERANG)	PENDAPATAN ASLI DAERAH (PAD)			Aparatur	12		
5.02.01.1.09		Pemeliharaan Barang Milk Daerah Penunjang Urusan Pemerintahan Daerah						1.1.09.145.380.00				Meningkatkan Kualitas Reformasi Birokrasi dan Tata Kelola Pemerintahan			919.145.380,00	Badan Pengelolaan Keuangan dan Aset Daerah
5.02.01.1.09.0001		Penyediaan Jasa Pemeliharaan, Biaya Pemeliharaan dan Pajak Kendaraan Perorangan Dinas atau Kendaraan Dinas Jabatan	Persentase Ketercapaian Kegiatan Pemeliharaan Barang Milk Daerah Penunjang Urusan Pemerintahan Daerah (%)				100.000	76.820.000.000							76.820.000,00	Badan Pengelolaan Keuangan dan Aset Daerah
5.02.01.1.09.0002		Penyediaan Jasa Pemeliharaan, Biaya Pemeliharaan, Pajak dan Perizinan Kendaraan Dinas Operasional atau Lapangan	Jumlah Kendaraan Perorangan Dinas atau Kendaraan Dinas Jabatan yang Dipelihara dan Dibayarkan Pajaknya (Unit)		2	2	2	237.880.000.000	(KP3B Palma Curug, KOTA SERANG)	PENDAPATAN ASLI DAERAH (PAD)			Aparatur	2	237.880.000,00	Badan Pengelolaan Keuangan dan Aset Daerah
5.02.01.1.09.0005		Pemeliharaan Mebel	Jumlah Kendaraan Dinas Operasional atau Lapangan yang Dipelihara dan Dibayarkan Pajak dan Perizannya (Unit)		30	23	23	150.000.000.000	(KP3B Palma Curug, KOTA SERANG)	PENDAPATAN ASLI DAERAH (PAD)			Aparatur	23		Badan Pengelolaan Keuangan dan Aset Daerah
5.02.01.1.09.0006		Pemeliharaan Peralatan dan Mesin Lainnya	Jumlah Mebel yang Dipelihara (Unit)		0	480	25	184.708.000.000	(KP3B Palma Curug, KOTA SERANG)	PENDAPATAN ASLI DAERAH (PAD)			Aparatur	25	60.000.000,00	Badan Pengelolaan Keuangan dan Aset Daerah
5.02.01.1.09.0009		Pemeliharaan/Rehabilitasi Gedung Kantor dan Bangunan Lainnya	Jumlah Peralatan dan Mesin Lainnya yang Dipelihara (Unit)		213	243	213	259.737.380.000	(KP3B Palma Curug, KOTA SERANG)	PENDAPATAN ASLI DAERAH (PAD)			Aparatur	213	184.708.000,00	Badan Pengelolaan Keuangan dan Aset Daerah
5.02.01.1.09.0010		Pemeliharaan/Rehabilitasi Sarana dan Prasarana Gedung Kantor atau Bangunan Lainnya	Jumlah Gedung Kantor dan Bangunan Lainnya yang Dipelihara/Direhabilitasi (Unit)		1	1	1	100.000.000.000	(KP3B Curug Palima, KOTA SERANG)	PENDAPATAN ASLI DAERAH (PAD)			Aparatur	1	259.737.380,00	Badan Pengelolaan Keuangan dan Aset Daerah
5.02.01.1.09.0011		Pemeliharaan/Rehabilitasi Sarana dan Prasarana Pendukung Gedung Kantor atau Bangunan Lainnya	Jumlah Sarana dan Prasarana Gedung Kantor atau Bangunan Lainnya yang Dipelihara/Direhabilitasi (Unit)		0	1.00	1.00	100.000.000.000	(KP3B Curug Palima, KOTA SERANG)	PENDAPATAN ASLI DAERAH (PAD)			Aparatur	1.00	100.000.000,00	Badan Pengelolaan Keuangan dan Aset Daerah

NO	KODE	URUSAN/BIDANG URUSAN/PROGRAM/KEGIATAN/ SUB KEGIATAN	INDIKATOR PROGRAM/KEGIATAN/SUB KEGIATAN	Target Akhir Periode RPJMD	REALISASI CAPAIAN RKPD TAHUN 2022	PRAKIRAAN CAPAIAN TARGET RKPD TAHUN 2023	CAPAIAN KINERJA DAN KERANGKA PENDANAAN				KELOMPOK SASARAN		PRAKIRAAN MAJU RENCANA TAHUN 2025		PERANGKAT DAERAH PENANGGUNG JAWAB	
							TARGET 2024	PAGU INDIKATIF (Rp)	LOKASI	SUMBER DANA	NASIONAL	DAERAH	TARGET	PAGU INDIKATIF (Rp)		
1	2	3	4	5	6	7	8	9	10	11	12	13	14	15	16	17
			Jumlah Sarana dan Prasarana Pendukung Gedung Kantor atau Bangunan Lainnya yang Dipelihara/Direhabilitasi (Unit)		1	1	1		(KP3B Palma Curug, KOTA SERANG)	PENDAPATAN ASLI DAERAH (PAD)			Aparatur	0		
2.	5.02.02	PROGRAM PENGELOLAAN KEDANGKARAN DAERAH	<p>Persentase pengelolaan anggaran daerah yang tepat waktu, transparan dan akuntabel (%)</p> <p>Persentase Keputusan Gubernur tentang hasil evaluasi Raperda APBD, Perubahan APBD dan Pertanggungjawaban Pelaksanaan APBD Kabupaten/Kota (%)</p> <p>Persentase Kesesuaian laporan dengan Standar Akutansi Pemerintah (%)</p> <p>Persentase pengelolaan belanja daerah yang efektif dan efisien (%)</p>				100.000	2.756.645.736.197,00				Meningkatkan Kualitas Reformasi Birokrasi dan Tata Kelola Pemerintahan			3.100.704.569.029,00	Badan Pengelolaan Keuangan dan Aset Daerah
5.02.02.1.01		Koordinasi dan Penyusunan Rencana Anggaran Daerah	Persentase Ketercapaian Kegiatan Koordinasi dan Penyusunan Rencana Anggaran Daerah (%)				100.000	4.824.262.000,00				Meningkatkan Kualitas Reformasi Birokrasi dan Tata Kelola Pemerintahan			4.829.262.000,00	Badan Pengelolaan Keuangan dan Aset Daerah
5.02.02.1.01.0001		Koordinasi dan Penyusunan KUA dan PPAS						145.032.000,00				Memperkuat Stabilitas Polhukhankam dan Transformasi Pelayanan Publik			145.032.000,00	Badan Pengelolaan Keuangan dan Aset Daerah
5.02.02.1.01.0002		Koordinasi dan Penyusunan Perubahan KUA dan Perubahan PPAS	Jumlah Dokumen KUA dan PPAS yang Disusun (Dokumen)		2	2	2		(KP3B Palma Curug, KOTA SERANG)	PENDAPATAN ASLI DAERAH (PAD)			Aparatur	2		Badan Pengelolaan Keuangan dan Aset Daerah
5.02.02.1.01.0003		Koordinasi, Penyusunan dan Verifikasi RKA-SKPD	Jumlah Dokumen Perubahan KUA dan Perubahan PPAS yang Disusun (Dokumen)		2	2	2		(KP3B Palma Curug, KOTA SERANG)	PENDAPATAN ASLI DAERAH (PAD)			Aparatur	2		Badan Pengelolaan Keuangan dan Aset Daerah
							655.658.000,00	655.658.000,00				Memperkuat Stabilitas Polhukhankam dan Transformasi Pelayanan Publik			655.658.000,00	Badan Pengelolaan Keuangan dan Aset Daerah

NO	KODE	URUSAN/BIDANG URUSAN/PROGRAM/KEGIATAN/ SUB KEGIATAN	INDIKATOR PROGRAM/KEGIATAN/SUB KEGIATAN	Target Akhir Periode RPJMD	REALISASI CAPAIAN RKPD TAHUN 2022	PRAKIRAAN CAPAIAN TARGET RKPD TAHUN 2023	CAPAIAN KINERJA DAN KERANGKA PENDANAAN						KELOMPOK SASARAN	PRAKIRAAN MAJU RENCANA TAHUN 2025		PERANGKAT DAERAH PENANGGUNG JAWAB
							TARGET 2024	PAGU INDIKATIF (Rp)	LOKASI	SUMBER DANA	NASIONAL	PRIORITAS DAERAH		TARGET	PAGU INDIKATIF (Rp)	
1	2	3	4	5	6	7	8	9	10	11	12	13	14	15	16	17
	5.02.02.1.01.0004	Koordinasi, Penyusunan dan Verifikasi Perubahan RKA-SKPD	Jumlah RKA-SKPD yang Diverifikasi (Dokumen)	1	1	1	1	593.540.000,00	(KP3B Palma Curug, KOTA SERANG)	PENDAPATAN ASLI DAERAH (PAD)	Memperkuat Stabilitas Polhukhankam dan Transformasi Pelayanan Publik		Aparatur	1	593.540.000,00	Badan Pengelolaan Keuangan dan Aset Daerah
	5.02.02.1.01.0005	Koordinasi, Penyusunan dan Verifikasi DPA- SKPD	Jumlah Perubahan RKA-SKPD yang Diverifikasi (Dokumen)	1	1	1	1	385.000.000,00	(KP3B Palma Curug, KOTA SERANG)	PENDAPATAN ASLI DAERAH (PAD)	Memperkuat Stabilitas Polhukhankam dan Transformasi Pelayanan Publik		Aparatur	1	390.000.000,00	Badan Pengelolaan Keuangan dan Aset Daerah
	5.02.02.1.01.0006	Koordinasi, Penyusunan dan Verifikasi Perubahan DPA-SKPD	Jumlah DPA-SKPD yang Diverifikasi (Dokumen)	1	1	1	1	650.000.000,00	(KP3B Palma Curug, KOTA SERANG)	PENDAPATAN ASLI DAERAH (PAD)	Memperkuat Stabilitas Polhukhankam dan Transformasi Pelayanan Publik		Aparatur	1	650.000.000,00	Badan Pengelolaan Keuangan dan Aset Daerah
	5.02.02.1.01.0007	Koordinasi dan Penyusunan Peraturan Daerah tentang APBD dan Peraturan Kepala Daerah tentang Penjabaran APBD	Jumlah Perubahan DPA-SKPD yang Diverifikasi (Dokumen)	1	1	1	1	850.000.000,00	(KP3B Palma Curug, KOTA SERANG)	PENDAPATAN ASLI DAERAH (PAD)	Memperkuat Stabilitas Polhukhankam dan Transformasi Pelayanan Publik		Aparatur	1	850.000.000,00	Badan Pengelolaan Keuangan dan Aset Daerah
	5.02.02.1.01.0008	Koordinasi dan Penyusunan Peraturan Daerah tentang Perubahan APBD dan Peraturan Kepala Daerah tentang Penjabaran Perubahan APBD	Jumlah Peraturan Daerah tentang APBD dan Peraturan Kepala Daerah tentang Penjabaran APBD (Dokumen)	2	2	2	2	250.000.000,00	(KP3B Palma Curug, KOTA SERANG)	PENDAPATAN ASLI DAERAH (PAD)	Memperkuat Stabilitas Polhukhankam dan Transformasi Pelayanan Publik		Aparatur	2	250.000.000,00	Badan Pengelolaan Keuangan dan Aset Daerah
	5.02.02.1.01.0009	Koordinasi dan Penyusunan Regulasi serta Kebijakan Bidang Anggaran	Jumlah Peraturan Daerah tentang Perubahan APBD dan Peraturan Kepala Daerah tentang Penjabaran Perubahan APBD (Dokumen)	2	2	2	2	600.000.000,00	(KP3B Palma Curug, KOTA SERANG)	PENDAPATAN ASLI DAERAH (PAD)	Memperkuat Stabilitas Polhukhankam dan Transformasi Pelayanan Publik		Aparatur	2	600.000.000,00	Badan Pengelolaan Keuangan dan Aset Daerah
	5.02.02.1.01.0010	Koordinasi Perencanaan Anggaran Pendapatan	Jumlah Dokumen Regulasi serta Kebijakan Bidang Anggaran (Dokumen)	6	6	6	4	100.000.000,00	(KP3B Palma Curug, KOTA SERANG)	PENDAPATAN ASLI DAERAH (PAD)	Memperkuat Stabilitas Polhukhankam dan Transformasi Pelayanan Publik		Aparatur	4	100.000.000,00	Badan Pengelolaan Keuangan dan Aset Daerah

NO	KODE	URUSAN/BIDANG URUSAN/PROGRAM/KEGIATAN/ SUB KEGIATAN	INDIKATOR PROGRAM/KEGIATAN/SUB KEGIATAN	Target Akhir Periode RPJMD	REALISASI CAPAIAN RKPD TAHUN 2022	PRAKIRAAN CAPAIAN TARGET RKPD TAHUN 2023	CAPAIAN KINERJA DAN KERANGKA PENDANAAN						KELOMPOK SASARAN	PRAKIRAAN MAJU RENCANA TAHUN 2025		PERANGKAT DAERAH PENANGGUNG JAWAB
							TARGET 2024	PAGU INDIKATIF (Rp)	LOKASI	SUMBER DANA	NASIONAL	PRIORITAS DAERAH		TARGET	PAGU INDIKATIF (Rp)	
1	5.02.02.1.02.0004	Evaluasi Rancangan Peraturan Daerah tentang Pertanggungjawaban Pelaksanaan APBD Kabupaten/Kota dan Rancangan Peraturan Kepala Daerah tentang Penjabaran Pelaksanaan APBD Kabupaten/Kota	Jumlah Laporan Evaluasi Rancangan Peraturan Daerah tentang Pertanggungjawaban Pelaksanaan APBD Kabupaten/Kota dan Rancangan Peraturan Kepala Daerah tentang Penjabaran Pertanggungjawaban Pelaksanaan APBD Kabupaten/Kota (Laporan)	5	8	8	8	200.000.000,00	(KP3B Palma Curug, KOTA SERANG)	PENDAPATAN ASLI DAERAH (PAD)	Memperkuat Stabilitas Polhukhankam dan Transformasi Pelayanan Publik	13	14	15	16	Badan Pengelolaan Keuangan dan Aset Daerah
	5.02.02.1.02.0006	Sosialisasi Regulasi Bidang Keuangan Daerah	Jumlah Laporan Hasil Sosialisasi Regulasi Bidang Keuangan (Laporan)	5	4	5	5	155.000.000,00	(KP3B Palma Curug, KOTA SERANG)	PENDAPATAN ASLI DAERAH (PAD)	Memperkuat Stabilitas Polhukhankam dan Transformasi Pelayanan Publik	12	14	5	155.000.000,00	Badan Pengelolaan Keuangan dan Aset Daerah
	5.02.02.1.02.0008	Konsultasi dan Koordinasi Pembinaan Penyusunan dan Evaluasi Rancangan Peraturan Daerah tentang APBD Kabupaten/Kota dan Rancangan Peraturan Kepala Daerah tentang Penjabaran APBD Kabupaten/Kota	Jumlah Dokumen Hasil Konsultasi dan Koordinasi Pembinaan Penyusunan dan Evaluasi Rancangan Peraturan Daerah tentang APBD Kabupaten/Kota dan Rancangan Peraturan Kepala Daerah tentang Penjabaran APBD Kabupaten/Kota (Dokumen)	5	8	8	8	100.000.000,00	(KP3B Palma Curug, KOTA SERANG)	PENDAPATAN ASLI DAERAH (PAD)	Memperkuat Stabilitas Polhukhankam dan Transformasi Pelayanan Publik	12	14	8	50.000.000,00	Badan Pengelolaan Keuangan dan Aset Daerah
	5.02.02.1.02.0009	Konsultasi dan Koordinasi Pembinaan Penyusunan dan Evaluasi Rancangan Peraturan Daerah tentang Perubahan APBD Kabupaten/Kota dan Rancangan Peraturan Kepala Daerah tentang Penjabaran Perubahan APBD Kabupaten/Kota	Jumlah Dokumen Hasil Konsultasi dan Koordinasi Pembinaan Penyusunan dan Evaluasi Rancangan Peraturan Daerah tentang Perubahan APBD Kabupaten/Kota dan Rancangan Peraturan Kepala Daerah tentang Penjabaran Perubahan APBD Kabupaten/Kota (Dokumen)	5	8	8	8	100.000.000,00	(KP3B Palma Curug, KOTA SERANG)	PENDAPATAN ASLI DAERAH (PAD)	Memperkuat Stabilitas Polhukhankam dan Transformasi Pelayanan Publik	12	14	8	50.000.000,00	Badan Pengelolaan Keuangan dan Aset Daerah
	5.02.02.1.02.0010	Konsultasi dan Koordinasi Pembinaan Penyusunan dan Evaluasi Rancangan Peraturan Daerah tentang Pertanggungjawaban Pelaksanaan APBD Kabupaten/Kota dan Rancangan Peraturan Kepala Daerah tentang Penjabaran Pertanggungjawaban Pelaksanaan APBD Kabupaten/Kota	Jumlah Laporan Hasil Konsultasi dan Koordinasi Pembinaan Penyusunan dan Evaluasi Rancangan Peraturan Daerah tentang Pertanggungjawaban Pelaksanaan APBD Kabupaten/Kota dan Rancangan Peraturan Kepala Daerah tentang Penjabaran Pertanggungjawaban Pelaksanaan APBD Kabupaten/Kota (Dokumen)	5	8	8	8	242.217.000,00	(KP3B Palma Curug, KOTA SERANG)	PENDAPATAN ASLI DAERAH (PAD)	Memperkuat Stabilitas Polhukhankam dan Transformasi Pelayanan Publik	12	14	8	50.000.000,00	Badan Pengelolaan Keuangan dan Aset Daerah

NO	KODE	URUSAN/BIDANG URUSAN/PROGRAM/KEGIATAN/ SUB KEGIATAN	INDIKATOR PROGRAM/KEGIATAN/SUB KEGIATAN	Target Akhir Periode RPJMD	REALISASI CAPAIAN RKPD TAHUN 2022	PRAKIRAAN CAPAIAN TARGET RKPD TAHUN 2023	CAPAIAN KINERJA DAN KERANGKA PENDANAAN						KELOMPOK SASARAN	PRAKIRAAN MAJU RENCANA TAHUN 2025		PERANGKAT DAERAH PENANGGUNG JAWAB
							TARGET 2024	PAGU INDIKATIF (Rp)	LOKASI	SUMBER DANA	NASIONAL	PRIORITAS DAERAH		TARGET	PAGU INDIKATIF (Rp)	
1	2	3	4	5	6	7	8	9	10	11	12	13	14	15	16	17
			Jumlah Dokumen Hasil Konsultasi dan Koordinasi Pembinaan Penyusunan dan Evaluasi Rancangan Peraturan Daerah tentang Perantangan/awaban Pelaksanaan APBD Kabupaten/Kota dan Rancangan Peraturan Kepala Daerah tentang Penjabaran Perantangan/awaban Pelaksanaan APBD Kabupaten/Kota (Dokumen)		0	8		(KP3B Palma Curug, KOTA SERANG)	PENDAPATAN ASLI DAERAH (PAD)				Aparatur	8		
	5.02.02.1.02.0011	Pembinaan Implementasi Sistem Informasi Pemerintahan Daerah Bidang Keuangan Daerah Kabupaten/Kota	Jumlah Orang yang Mengikuti Pembinaan Implementasi Sistem Informasi Pemerintahan Daerah Bidang Keuangan Daerah Kabupaten/Kota (Orang)		20	20	200.000.000,00		(KP3B Palma Curug, KOTA SERANG)	PENDAPATAN ASLI DAERAH (PAD)	Memperkuat Stabilitas Polhukhankam dan Transformasi Pelayanan Publik		Aparatur	20	200.000.000,00	Badan Pengelolaan Keuangan dan Aset Daerah
	5.02.02.1.02.0012	Koordinasi dan Penyusunan Laporan Keuangan Pemerintahan Daerah Konsolidasi Provinsi dan Kabupaten/Kota dan Statistik Keuangan Pemerintahan Daerah	Jumlah Dokumen Hasil Koordinasi dan Penyusunan Laporan Keuangan Pemerintah Daerah Konsolidasi Provinsi dan Kabupaten/Kota dan Statistik Keuangan Pemerintahan Daerah (Dokumen)		1	1	100.000.000,00		(KP3B Palma Curug, KOTA SERANG)	PENDAPATAN ASLI DAERAH (PAD)	Memperkuat Stabilitas Polhukhankam dan Transformasi Pelayanan Publik		Aparatur	1	100.000.000,00	Badan Pengelolaan Keuangan dan Aset Daerah
	5.02.02.1.03	Koordinasi dan Pengelolaan Perbendaharaan Daerah	Persentase Keitercapaian Kegiatan Koordinasi dan Pengelolaan Perbendaharaan Daerah (%)				1.150.000.000,00					Meningkatkan Kualitas Reformasi Birokrasi dan Tata Kelola Pemerintahan			900.000.000,00	Badan Pengelolaan Keuangan dan Aset Daerah
	5.02.02.1.03.0001	Koordinasi dan Pengelolaan Kas Daerah	Jumlah Dokumen Hasil Koordinasi dan Pengelolaan Kas Daerah (Dokumen)		12	12	250.000.000,00		(KP3B Palma Curug, KOTA SERANG)	PENDAPATAN ASLI DAERAH (PAD)	Memperkuat Stabilitas Polhukhankam dan Transformasi Pelayanan Publik		Aparatur	12	250.000.000,00	Badan Pengelolaan Keuangan dan Aset Daerah
	5.02.02.1.03.0002	Pengelolaan Sisa Lebih Perhitungan Anggaran Tahun Sebelumnya	Jumlah Laporan Hasil Pengelolaan Sisa Lebih Perhitungan Anggaran Tahun Sebelumnya (Laporan)		0	0			(KP3B Palma Curug, KOTA SERANG)	PENDAPATAN ASLI DAERAH (PAD)	Memperkuat Stabilitas Polhukhankam dan Transformasi Pelayanan Publik		Aparatur	1	50.000.000,00	Badan Pengelolaan Keuangan dan Aset Daerah

NO	KODE	URUSAN/BIDANG URUSAN/PROGRAM/KEGIATAN/ SUB KEGIATAN	INDIKATOR PROGRAM/KEGIATAN/SUB KEGIATAN	Target Akhir Periode RPJMD	REALISASI CAPAIAN RKPD TAHUN 2022	PRAKIRAAN CAPAIAN TARGET RKPD TAHUN 2023	CAPAIAN KINERJA DAN KERANGKA PENDANAAN						KELOMPOK SASARAN	PRAKIRAAN MAJU RENCANA TAHUN 2025		PERANGKAT DAERAH PENANGGUNG JAWAB	
							TARGET 2024	PAGU INDIKATIF (Rp)	LOKASI	SUMBER DANA	NASIONAL	PRIORITAS DAERAH		TARGET	PAGU INDIKATIF (Rp)		
1	5.02.02.1.03.0003	Penyiapan, Pelaksanaan Pengendalian dan Penerbitan Anggaran Kas dan SPD	4	5	6	7	8	9	10	11	12	13	14	15	16	17	Badan Pengelolaan Keuangan dan Aset Daerah
		Penatausahaan Pembiayaan Daerah	Jumlah Dokumen Hasil Pengendalian dan Penerbitan Anggaran Kas dan SPD (Dokumen)	2	2	2	2	100.000.000,00	(KP3B Palma Curug, KOTA SERANG)	PENDAPATAN ASLI DAERAH (PAD)	Memperkuat Stabilitas Polhukhankam dan Transformasi Pelayanan Publik		Aparatur	2	50.000.000,00		
	5.02.02.1.03.0004	Penatausahaan Pembiayaan Daerah	Jumlah Dokumen Hasil Penatausahaan Pembiayaan Daerah (Dokumen)	1	0	1	1		(KP3B Palma Curug, KOTA SERANG)	PENDAPATAN ASLI DAERAH (PAD)	Memperkuat Stabilitas Polhukhankam dan Transformasi Pelayanan Publik		Aparatur	1	10.000.000,00		Badan Pengelolaan Keuangan dan Aset Daerah
	5.02.02.1.03.0005	Koordinasi, Fasilitas, Asistensi, Sinkronisasi, Supervisi, Monitoring, dan Evaluasi Pengelolaan Dana Perimbangan dan Dana Transfer Lainnya	Jumlah Dokumen Hasil Koordinasi, Fasilitas, Asistensi, Sinkronisasi, Supervisi, Monitoring, dan Evaluasi Pengelolaan Dana Perimbangan dan Dana Transfer Lainnya (Dokumen)	1	1	1	1	100.000.000,00	(KP3B Palma Curug, KOTA SERANG)	PENDAPATAN ASLI DAERAH (PAD)	Memperkuat Stabilitas Polhukhankam dan Transformasi Pelayanan Publik		Aparatur	1	40.000.000,00		Badan Pengelolaan Keuangan dan Aset Daerah
	5.02.02.1.03.0006	Koordinasi, Pelaksanaan Kerja Sama dan Pemantauan Transaksi Non Tunai dengan Lembaga Keuangan Bank dan Lembaga Keuangan Bukan Bank	Jumlah Dokumen Hasil Koordinasi, Pelaksanaan Kerja Sama dan Pemantauan Transaksi Non Tunai dengan Lembaga Keuangan Bank dan Lembaga Keuangan Bukan Bank (Dokumen)	1	1	1	1	100.000.000,00	(KP3B Palma Curug, KOTA SERANG)	PENDAPATAN ASLI DAERAH (PAD)	Memperkuat Stabilitas Polhukhankam dan Transformasi Pelayanan Publik		Aparatur	1	10.000.000,00		Badan Pengelolaan Keuangan dan Aset Daerah
	5.02.02.1.03.0007	Koordinasi dan Penyusunan Laporan Realisasi Penerimaan dan Pengeluaran Kas Daerah, Laporan Aliran Kas, dan Pelaksanaan Pemantauan/Pemotongan dan Penyetoran Perhitungan Fihak Ketiga (PFK)	Jumlah Laporan Realisasi Penerimaan dan Pengeluaran Kas Daerah, Laporan Aliran Kas, dan Pelaksanaan Pemantauan/Pemotongan dan Penyetoran Perhitungan Fihak Ketiga (PFK) dan Laporan Hasil Koordinasi dalam rangka Penyusunan Laporan Realisasi Penerimaan dan Pengeluaran Kas Daerah, Laporan Aliran Kas, dan Pelaksanaan Pemantauan/Pemotongan dan Penyetoran Perhitungan Fihak Ketiga (PFK) (Laporan)	12.00	12.00	12.00	12.00	500.000.000,00	(KP3B Palma Curug, KOTA SERANG)	PENDAPATAN ASLI DAERAH (PAD)	Memperkuat Stabilitas Polhukhankam dan Transformasi Pelayanan Publik		Aparatur	12.00	300.000.000,00		Badan Pengelolaan Keuangan dan Aset Daerah

NO	KODE	URUSAN/BIDANG URUSAN/PROGRAM/KEGIATAN/ SUB KEGIATAN	INDIKATOR PROGRAM/KEGIATAN/SUB KEGIATAN	Target Akhir Periode RPJMD	REALISASI CAPAIAN RKPD TAHUN 2022	PRAKIRAAN CAPAIAN TARGET RKPD TAHUN 2023	CAPAIAN KINERJA DAN KERANGKA PENDANAAN						KELOMPOK SASARAN	PRAKIRAAN MAJU RENCANA TAHUN 2025		PERANGKAT DAERAH PENANGGUNG JAWAB	
							TARGET 2024	PAGU INDIKATIF (Rp)	LOKASI	SUMBER DANA	NASIONAL	PRIORITAS DAERAH		TARGET	PAGU INDIKATIF (Rp)		
1	5.02.02.1.03.0008	Koordinasi Pelaksanaan Piutang dan Utang Daerah yang Timbul Akibat Pengelolaan Kas, Pelaksanaan Analisis Pembiayaan dan Penempatan Uang Daerah sebagai Optimalisasi Kas	Jumlah Dokumen Hasil Koordinasi Pelaksanaan Piutang dan Utang Daerah yang Timbul Akibat Pengelolaan Kas, Pelaksanaan Analisis Pembiayaan dan Penempatan Uang Daerah sebagai Optimalisasi Kas (Dokumen)	5	1	1	8	9	10	11	12	13	14	15	16	17	Badan Pengelolaan Keuangan dan Aset Daerah
	5.02.02.1.03.0009	Rekonsiliasi Data Penerimaan dan Pengeluaran Kas serta Pemungutan dan Pemotongan atas SP2D dengan Instansi Terkait	Jumlah Dokumen Hasil Rekonsiliasi Data Penerimaan dan Pengeluaran Kas serta Pemungutan dan Pemotongan atas SP2D dengan Instansi Terkait (Dokumen)					100.000.000,00	(KP3B Palma Curug, KOTA SERANG)	PENDAPATAN ASLI DAERAH (PAD)	Memperkuat Stabilitas Polhukhankam dan Transformasi Pelayanan Publik		Aparatur	1	10.000.000,00		Badan Pengelolaan Keuangan dan Aset Daerah
	5.02.02.1.03.0010	Penyusunan Petunjuk Teknis Administrasi Keuangan yang Berkaitan dengan Penerimaan dan Pengeluaran Kas serta Penatausahaan dan Pertanggungjawaban Sub Kegiatan	Jumlah Petunjuk Teknis Administrasi Keuangan yang Berkaitan dengan Penerimaan dan Pengeluaran Kas serta Penatausahaan dan Pertanggungjawaban Sub Kegiatan (Dokumen)		1	1	1		(KP3B Palma Curug, KOTA SERANG)	PENDAPATAN ASLI DAERAH (PAD)	Memperkuat Stabilitas Polhukhankam dan Transformasi Pelayanan Publik		Aparatur	1	50.000.000,00		Badan Pengelolaan Keuangan dan Aset Daerah
	5.02.02.1.03.0011	Pembinaan Penatausahaan Keuangan Pemerintah Kabupaten/Kota	Jumlah Orang yang Mengikuti Pembinaan Penatausahaan Keuangan Pemerintah Kabupaten/Kota (Orang)		0	20	8		(KP3B Palma Curug, KOTA SERANG)	PENDAPATAN ASLI DAERAH (PAD)	Memperkuat Stabilitas Polhukhankam dan Transformasi Pelayanan Publik		Aparatur	8	100.000.000,00		Badan Pengelolaan Keuangan dan Aset Daerah
	5.02.02.1.04	Koordinasi dan Pelaksanaan Akuntansi dan Pelaporan Keuangan Daerah	Persentase Ketercapaian Kegiatan Koordinasi dan Pelaksanaan Akuntansi dan Pelaporan Keuangan Daerah (%)				100,000	1.055.030.000,00			Meningkatkan Kualitas Reformasi Birokrasi dan Tata Kelola Pemerintahan				956.000.000,00		Badan Pengelolaan Keuangan dan Aset Daerah
	5.02.02.1.04.0001	Koordinasi Pelaksanaan Akuntansi Penerimaan dan Pengeluaran Kas Daerah	Jumlah Laporan Hasil Koordinasi Pelaksanaan Akuntansi Penerimaan dan Pengeluaran Kas Daerah (Laporan)		0	0	1	100.000.000,00	(KP3B Palma Curug, KOTA SERANG)	PENDAPATAN ASLI DAERAH (PAD)	Memperkuat Stabilitas Polhukhankam dan Transformasi Pelayanan Publik		Aparatur	1	50.000.000,00		Badan Pengelolaan Keuangan dan Aset Daerah

NO	KODE	URUSAN/BIDANG URUSAN/PROGRAM/KEGIATAN/ SUB KEGIATAN	INDIKATOR PROGRAM/KEGIATAN/SUB KEGIATAN	Target Akhir Periode RPJMD	REALISASI CAPAIAN RKPD TAHUN 2022	PRAKIRAAN CAPAIAN TARGET RKPD TAHUN 2023	CAPAIAN KINERJA DAN KERANGKA PENDANAAN						KELOMPOK SASARAN	PRAKIRAAN MAJU RENCANA TAHUN 2025		PERANGKAT DAERAH PENANGGUNG JAWAB	
							TARGET 2024	PAGU INDIKATIF (Rp)	LOKASI	SUMBER DANA	NASIONAL	PRIORITAS DAERAH		TARGET	PAGU INDIKATIF (Rp)		
1	5.02.02.1.04.0002	Rekonsiliasi dan Verifikasi Aset, Kewajiban, Ekuitas, Pendapatan, Belanja, Pembiayaan, Pendapatan-LO, dan Beban	Jumlah Dokumen Hasil Rekonsiliasi dan Verifikasi Aset, Kewajiban, Ekuitas, Pendapatan, Belanja, Pembiayaan, Pendapatan-LO, dan Beban (Dokumen)	5	0	0	8	9	10	11	12	13	14	15	16	17	Badan Pengelolaan Keuangan dan Aset Daerah
	5.02.02.1.04.0003	Koordinasi Penyusunan Laporan Pertanggungjawaban Pelaksanaan APBD Bulanan, Triwulanan dan Semesteran	Jumlah Laporan Pertanggungjawaban Pelaksanaan APBD Bulanan, Triwulanan dan Semesteran (Laporan)			14	1	100.000.000,00	(KP3B Palma Curug, KOTA SERANG)	PENDAPATAN ASLI DAERAH (PAD)	Memperkuat Stabilitas Polhukhankam dan Transformasi Pelayanan Publik		Aparatur	1	50.000.000,00	Badan Pengelolaan Keuangan dan Aset Daerah	
	5.02.02.1.04.0004	Konsolidasi Laporan Keuangan SKPD, BLUD dan Laporan Keuangan Pemerintah Daerah	Jumlah Laporan Keuangan SKPD, BLUD dan Laporan Keuangan Pemerintah Daerah yang Terkonsolidasi (Laporan)			4	1	176.080.000,00	(KP3B Palma Curug, KOTA SERANG)	PENDAPATAN ASLI DAERAH (PAD)	Memperkuat Stabilitas Polhukhankam dan Transformasi Pelayanan Publik		Aparatur	1	176.080.000,00	Badan Pengelolaan Keuangan dan Aset Daerah	
	5.02.02.1.04.0005	Koordinasi dan Penyusunan Rancangan Peraturan Daerah tentang Pertanggungjawaban Pelaksanaan APBD Provinsi dan Rancangan Peraturan Kepala Daerah tentang Penjabaran Pertanggungjawaban Pelaksanaan APBD Provinsi	Jumlah Rancangan Peraturan Daerah tentang Pertanggungjawaban Pelaksanaan APBD Provinsi dan Rancangan Peraturan Kepala Daerah tentang Penjabaran Pertanggungjawaban Pelaksanaan APBD Provinsi (Dokumen)			7	4	178.950.000,00	(KP3B Palma Curug, KOTA SERANG)	PENDAPATAN ASLI DAERAH (PAD)	Memperkuat Stabilitas Polhukhankam dan Transformasi Pelayanan Publik		Aparatur	4	178.950.000,00	Badan Pengelolaan Keuangan dan Aset Daerah	
	5.02.02.1.04.0006	Penyusunan Tanggapan/Tindak Lanjut terhadap LHP BPK atas Laporan Pertanggungjawaban Pelaksanaan APBD	Jumlah Dokumen Tanggapan/Tindak Lanjut terhadap LHP BPK atas Laporan Pertanggungjawaban Pelaksanaan APBD (Dokumen)			0	1		(KP3B Palma Curug, KOTA SERANG)	PENDAPATAN ASLI DAERAH (PAD)	Memperkuat Stabilitas Polhukhankam dan Transformasi Pelayanan Publik		Aparatur	1	50.000.000,00	Badan Pengelolaan Keuangan dan Aset Daerah	
	5.02.02.1.04.0007	Koordinasi, Sinkronisasi, dan Penyelesaian Tuntutan Perbendaharaan dan Tuntutan Kerugian Daerah				0		100.000.000,00			Memperkuat Stabilitas Polhukhankam dan Transformasi Pelayanan Publik				50.000.000,00	Badan Pengelolaan Keuangan dan Aset Daerah	

NO	KODE	URUSAN/BIDANG URUSAN/PROGRAM/KEGIATAN/ SUB KEGIATAN	INDIKATOR PROGRAM/KEGIATAN/SUB KEGIATAN	Target Akhir Periode RPJMD	REALISASI CAPAIAN RKPD TAHUN 2022	PRAKIRAAN CAPAIAN TARGET RKPD TAHUN 2023	CAPAIAN KINERJA DAN KERANGKA PENDANAAN						KELOMPOK SASARAN	PRAKIRAAN MAJU RENCANA TAHUN 2025		PERANGKAT DAERAH PENANGGUNG JAWAB
							TARGET 2024	PAGU INDIKATIF (Rp)	LOKASI	SUMBER DANA	NASIONAL	PRIORITAS DAERAH		TARGET	PAGU INDIKATIF (Rp)	
1	2	3	4	5	6	7	8	9	10	11	12	13	14	15	16	17
5.02.02.1.04.0008		Penyusunan Analisis Laporan Pertanggungjawaban Pelaksanaan APBD	Jumlah Dokumen Hasil Koordinasi, Sinkronisasi, dan Penyelesaian Tuntutan Perbendaharaan dan Tuntutan Kerugian Daerah (Dokumen)	0	1	1	1	200.000.000,00	(KP3B Palma Curug, KOTA SERANG)	PENDAPATAN ASLI DAERAH (PAD)	Memperkuat Stabilitas Polihukhankam dan Transformasi Pelayanan Publik	Aparatur	1	34.600.000,00	Badan Pengelolaan Keuangan dan Aset Daerah	
5.02.02.1.04.0009		Penyusunan Kebijakan dan Panduan Teknis Operasional Penyelenggaraan Akuntansi Pemerintah Daerah	Jumlah Dokumen Hasil Analisis Laporan Pertanggungjawaban Pelaksanaan APBD (Dokumen)	1	1	-	1	-	(KP3B Palma Curug, KOTA SERANG)	PENDAPATAN ASLI DAERAH (PAD)	Memperkuat Stabilitas Polihukhankam dan Transformasi Pelayanan Publik	Aparatur	1	128.050.000,00	Badan Pengelolaan Keuangan dan Aset Daerah	
5.02.02.1.04.0010		Penyusunan Sistem dan Prosedur Akuntansi dan Pelaporan Keuangan Pemerintah Daerah	Jumlah Kebijakan dan Panduan Teknis Operasional Penyelenggaraan Akuntansi Pemerintah Daerah (Dokumen)	1	1	-	1	-	(KP3B Palma Curug, KOTA SERANG)	PENDAPATAN ASLI DAERAH (PAD)	Memperkuat Stabilitas Polihukhankam dan Transformasi Pelayanan Publik	Aparatur	1	100.000.000,00	Badan Pengelolaan Keuangan dan Aset Daerah	
5.02.02.1.04.0011		Pembinaan Akuntansi, Pelaporan dan Pertanggungjawaban Pemerintah Provinsi	Jumlah Sistem dan Prosedur Akuntansi dan Pelaporan Keuangan Pemerintah Daerah (Dokumen)	0	0	-	1	200.000.000,00	(KP3B Palma Curug, KOTA SERANG)	PENDAPATAN ASLI DAERAH (PAD)	Memperkuat Stabilitas Polihukhankam dan Transformasi Pelayanan Publik	Aparatur	1	63.320.000,00	Badan Pengelolaan Keuangan dan Aset Daerah	
5.02.02.1.04.0012		Pembinaan Pengelolaan Keuangan BLUD Provinsi	Jumlah Orang yang Mengikuti Pembinaan Akuntansi, Pelaporan dan Pertanggungjawaban Pemerintah Provinsi (Orang)	0	320	-	41	-	(KP3B Palma Curug, KOTA SERANG)	PENDAPATAN ASLI DAERAH (PAD)	Memperkuat Stabilitas Polihukhankam dan Transformasi Pelayanan Publik	Aparatur	41	25.000.000,00	Badan Pengelolaan Keuangan dan Aset Daerah	
5.02.02.1.05		Penunjang Urusan Kewenangan Pengelolaan Keuangan Daerah	Jumlah BLUD Provinsi yang Dibina (Lembaga)	0	2	-	2	2.747.449.227.197,00	(KP3B Palma Curug, KOTA SERANG)	PENDAPATAN ASLI DAERAH (PAD)	Memperkuat Stabilitas Polihukhankam dan Transformasi Pelayanan Publik	Aparatur	2	3.092.234.307.029,00	Badan Pengelolaan Keuangan dan Aset Daerah	
			Persentase Ketercapaian Kegiatan Penunjang Urusan Kewenangan Pengelolaan Keuangan Daerah (%)	100,000							Meningkatkan Kualitas Reformasi Birokrasi dan Tata Kelola Pemerintahan					

NO	KODE	URUSAN/BIDANG URUSAN/PROGRAM/KEGIATAN/ SUB KEGIATAN	INDIKATOR PROGRAM/KEGIATAN/SUB KEGIATAN	Target Akhir Periode RPJMD	REALISASI CAPAIAN RKPD TAHUN 2022	PRAKIRAAN CAPAIAN TARGET RKPD TAHUN 2023	CAPAIAN KINERJA DAN KERANGKA PENDANAAN						KELOMPOK SASARAN	PRAKIRAAN MAJU RENCANA TAHUN 2025		PERANGKAT DAERAH PENANGGUNG JAWAB	
							TARGET 2024	PAGU INDIKATIF (Rp)	LOKASI	SUMBER DANA	NASIONAL	PRIORITAS DAERAH		TARGET	PAGU INDIKATIF (Rp)		
1	5.02.02.1.05.0004	Analisis Perencanaan dan Pelaksanaan Pembayaran Cicilan Pokok dan Bunga Pinjaman Pemerintah Daerah	Jumlah Laporan Hasil Analisis Perencanaan dan Pelaksanaan Pembayaran Cicilan Pokok dan Bunga Pinjaman Pemerintah Daerah (Laporan)	5	1	1	8	1.029.672.328,00	(KP3B Palima Curug, KOTA SERANG)	11	12	13	14	15	16	17	Badan Pengelolaan Keuangan dan Aset Daerah
	5.02.02.1.05.0008	Analisis Perencanaan dan Penyaluran Bantuan Keuangan	Jumlah Laporan Hasil Analisis Perencanaan dan Penyaluran Bantuan Keuangan (Laporan)		1	1	1	241.900.000.000,00	(KP3B Palima Curug, KOTA SERANG)					1	221.900.000.000,00		Badan Pengelolaan Keuangan dan Aset Daerah
	5.02.02.1.05.0009	Pengelolaan Dana Daturat dan Mendesak	Jumlah Laporan Hasil Pengelolaan Dana Daturat dan Mendesak (Laporan)		1	1	1	221.763.456.228,00	(KP3B Palima Curug, KOTA SERANG)					1	587.748.636.000,00		Badan Pengelolaan Keuangan dan Aset Daerah
	5.02.02.1.05.0010	Pengelolaan Dana Bagi Hasil Provinsi	Jumlah Laporan Hasil Pengelolaan Dana Bagi Hasil Provinsi (Laporan)		1	1	1	2.282.756.098.641,00	(KP3B Palima Curug, KOTA SERANG)					1	2.281.812.219.029,00		Badan Pengelolaan Keuangan dan Aset Daerah
	5.02.02.1.06	Pengelolaan Data dan Implementasi Sistem Informasi Pemerintah Daerah Lingkup Keuangan Daerah	Persentase Ketercapaian Kegiatan Pengelolaan Data dan Implementasi Sistem Informasi Pemerintah Daerah Lingkup Keuangan Daerah (%)				100,000	500.000.000,00							410.000.000,00		Badan Pengelolaan Keuangan dan Aset Daerah
	5.02.02.1.06.0001	Inventarisasi dan Analisis Data Bidang Keuangan Daerah	Jumlah Dokumen Hasil Inventarisasi dan Analisis Data Bidang Keuangan Daerah (Dokumen)		1	1	1	100.000.000,00	(KP3B Palima Curug, KOTA SERANG)					1	40.000.000,00		Badan Pengelolaan Keuangan dan Aset Daerah
	5.02.02.1.06.0002	Implementasi dan Pemeliharaan Sistem Informasi Pemerintah Daerah Bidang Keuangan Daerah						100.000.000,00							70.000.000,00		Badan Pengelolaan Keuangan dan Aset Daerah

NO	KODE	URUSAN/BIDANG URUSAN/PROGRAM/KEGIATAN/ SUB KEGIATAN	INDIKATOR PROGRAM/KEGIATAN/SUB KEGIATAN	Target Akhir Periode RPJMD	REALISASI CAPAIAN RKPD TAHUN 2022	PRAKIRAAN CAPAIAN TARGET RKPD TAHUN 2023	CAPAIAN KINERJA DAN KERANGKA PENDANAAN				KELOMPOK SASARAN		PRAKIRAAN MAJU RENCANA TAHUN 2025		PERANGKAT DAERAH PENANGGUNG JAWAB	
							TARGET 2024	PAGU INDIKATIF (Rp)	LOKASI	SUMBER DANA	NASIONAL	DAERAH	TARGET	PAGU INDIKATIF (Rp)		
1	2	3	4	5	6	7	8	9	10	11	12	13	14	15	16	17
	5.02.02.1.06.0003	Pembinaan Sistem Informasi Pemerintah Daerah Bidang Keuangan Daerah Pemerintah Provinsi	Jumlah Dokumen Hasil Implementasi dan Pemeliharaan Sistem Informasi Pemerintah Daerah Bidang Keuangan Daerah (Dokumen) Jumlah Orang yang Mengikuti Pembinaan Sistem Informasi Pemerintah Daerah Bidang Keuangan Daerah Pemerintah Provinsi (Orang)	1	1	1	1	300.000.000,00	(KP3B Palma Curug, KOTA SERANG)	PENDAPATAN ASLI DAERAH (PAD)	Memperkuat Stabilitas Polhukhankam dan Transformasi Pelayanan Publik		Aparatur	1		Badan Pengelolaan Keuangan dan Aset Daerah
3.	5.02.03	PROGRAM PENGELOLAAN BARANG MILIK DAERAH	Capaian Database Aset Provinsi Banten (%) Capaian Penertiban Aset Provinsi Banten (%) Capaian Sertifikasi Aset Provinsi Banten (%) Persentase Pengelolaan Aset Provinsi Banten (%)				24.000 25.000 17.000 22.000	7.666.650.302,00				Meningkatkan Kualitas Reformasi Birokrasi dan Tata Kelola Pemerintahan			8.458.141.000,00	Badan Pengelolaan Keuangan dan Aset Daerah
	5.02.03.1.01	Pengelolaan Barang Milik Daerah	Persentase Ketercapaian Kegiatan Pengelolaan Barang Milik Daerah (%)				100.000	7.666.650.302,00				Meningkatkan Kualitas Reformasi Birokrasi dan Tata Kelola Pemerintahan			8.458.141.000,00	Badan Pengelolaan Keuangan dan Aset Daerah
	5.02.03.1.01.0001	Penyusunan Standar Harga	Jumlah Standar Harga yang Disusun (Dokumen)		0	2	1	500.000.000,00	(KP3B Palma Curug, KOTA SERANG)	PENDAPATAN ASLI DAERAH (PAD)	Memperkuat Stabilitas Polhukhankam dan Transformasi Pelayanan Publik		Aparatur	1	200.000.000,00	Badan Pengelolaan Keuangan dan Aset Daerah
	5.02.03.1.01.0002	Penyusunan Standar Barang Milik Daerah dan Standar Kebutuhan Barang Milik Daerah	Jumlah Standar Barang Milik Daerah dan Standar Kebutuhan Barang Milik Daerah (Dokumen)		1	1	1	300.000.000,00	(KP3B Palma Curug, KOTA SERANG)	PENDAPATAN ASLI DAERAH (PAD)	Memperkuat Stabilitas Polhukhankam dan Transformasi Pelayanan Publik		Aparatur	1	180.000.000,00	Badan Pengelolaan Keuangan dan Aset Daerah

NO	KODE	URUSAN/BIDANG URUSAN/PROGRAM/KEGIATAN/ SUB KEGIATAN	INDIKATOR PROGRAM/KEGIATAN/SUB KEGIATAN	Target Akhir Periode RPJMD	REALISASI CAPAIAN RKPD TAHUN 2022	PRAKIRAAN CAPAIAN TARGET RKPD TAHUN 2023	CAPAIAN KINERJA DAN KERANGKA PENDANAAN						KELOMPOK SASARAN	PRAKIRAAN MAJU RENCANA TAHUN 2025		PERANGKAT DAERAH PENANGGUNG JAWAB
							TARGET 2024	PAGU INDIKATIF (Rp)	LOKASI	SUMBER DANA	NASIONAL	PRIORITAS DAERAH		TARGET	PAGU INDIKATIF (Rp)	
1	5.02.03.1.01.0003	Penyusunan Rencana Kebutuhan Barang Milik Daerah	Jumlah Rencana Kebutuhan Barang Milik Daerah (Dokumen)	5	2	2	8	285.530.000,00	(KP3B Palma Curug, KOTA SERANG)	PENDAPATAN ASLI DAERAH (PAD)	Memperkuat Stabilitas Polhukhankam dan Transformasi Pelayanan Publik	12	13	15	285.530.000,00	Badan Pengelolaan Keuangan dan Aset Daerah
	5.02.03.1.01.0004	Penyusunan Kebijakan Pengelolaan Barang Milik Daerah	Jumlah Kebijakan Pengelolaan Barang Milik Daerah (Dokumen)	5	1	1	1	200.000.000,00	(KP3B Palma Curug, KOTA SERANG)	PENDAPATAN ASLI DAERAH (PAD)	Memperkuat Stabilitas Polhukhankam dan Transformasi Pelayanan Publik	12	14	2	200.000.000,00	Badan Pengelolaan Keuangan dan Aset Daerah
	5.02.03.1.01.0005	Penatausahaan Barang Milik Daerah	Jumlah Laporan Penatausahaan Barang Milik Daerah (Laporan)	5	1	1	1	400.000.000,00	(KP3B Palma Curug, KOTA SERANG)	PENDAPATAN ASLI DAERAH (PAD)	Memperkuat Stabilitas Polhukhankam dan Transformasi Pelayanan Publik	12	14	1	2.638.200.000,00	Badan Pengelolaan Keuangan dan Aset Daerah
	5.02.03.1.01.0006	Inventarisasi Barang Milik Daerah	Jumlah Laporan Penatausahaan Barang Milik Daerah (Laporan)	5	1	1	1	200.000.000,00	(KP3B Palma Curug, KOTA SERANG)	PENDAPATAN ASLI DAERAH (PAD)	Memperkuat Stabilitas Polhukhankam dan Transformasi Pelayanan Publik	12	14	1	135.000.000,00	Badan Pengelolaan Keuangan dan Aset Daerah
	5.02.03.1.01.0007	Pengamanan Barang Milik Daerah	Jumlah Laporan Hasil Inventarisasi (LH) Barang Milik Daerah (Laporan)	5	1	1	1	4.616.120.302,00	(KP3B Palma Curug, KOTA SERANG)	PENDAPATAN ASLI DAERAH (PAD)	Memperkuat Stabilitas Polhukhankam dan Transformasi Pelayanan Publik	12	14	1	4.080.231.000,00	Badan Pengelolaan Keuangan dan Aset Daerah
	5.02.03.1.01.0008	Penilaian Barang Milik Daerah	Jumlah Laporan Hasil Pengamanan Barang Milik Daerah (Laporan)	5	1	1	1	100.000.000,00	(KP3B Palma Curug, KOTA SERANG)	PENDAPATAN ASLI DAERAH (PAD)	Memperkuat Stabilitas Polhukhankam dan Transformasi Pelayanan Publik	12	14	1	100.000.000,00	Badan Pengelolaan Keuangan dan Aset Daerah
	5.02.03.1.01.0009	Pengawasan dan Pengendalian Pengelolaan Barang Milik Daerah	Jumlah Laporan Hasil Penilaian Barang Milik Daerah dan Hasil Koordinasi Penilaian Barang Milik Daerah (Laporan)	5	1	1	1	100.000.000,00	(KP3B Palma Curug, KOTA SERANG)	PENDAPATAN ASLI DAERAH (PAD)	Memperkuat Stabilitas Polhukhankam dan Transformasi Pelayanan Publik	12	14	1	45.000.000,00	Badan Pengelolaan Keuangan dan Aset Daerah

NO	KODE	URUSAN/BIDANG URUSAN/PROGRAM/KEGIATAN/ SUB KEGIATAN	INDIKATOR PROGRAM/KEGIATAN/SUB KEGIATAN	Target Akhir Periode RPJMD	REALISASI CAPAIAN RKPD TAHUN 2022	PRAKIRAAN CAPAIAN TARGET RKPD TAHUN 2023	CAPAIAN KINERJA DAN KERANGKA PENDANAAN						KELOMPOK SASARAN	PRAKIRAAN MAJU RENCANA TAHUN 2025		PERANGKAT DAERAH PENANGGUNG JAWAB
							TARGET 2024	PAGU INDIKATIF (Rp)	LOKASI	SUMBER DANA	NASIONAL	PRIORITAS DAERAH		TARGET	PAGU INDIKATIF (Rp)	
1	5.02.01.1.01.0002	Koordinasi dan Penyusunan Dokumen RKA- SKPD	Jumlah Dokumen RKA-SKPD dan Laporan Hasil Koordinasi Penyusunan Dokumen RKA-SKPD (Dokumen)	5	0.00	2	16.077.890,00	(KOTA SERANG)	PENDAPATAN ASLI DAERAH (PAD)	12	13	15	16	17	Badan Pendapatn Daerah	
	5.02.01.1.01.0003	Koordinasi dan Penyusunan Dokumen Perubahan RKA-SKPD	Jumlah Dokumen Perubahan RKA-SKPD dan Laporan Hasil Koordinasi Penyusunan Dokumen Perubahan RKA-SKPD (Dokumen)		0.00	2	14.077.890,00	(KOTA SERANG)	PENDAPATAN ASLI DAERAH (PAD)			2			Badan Pendapatn Daerah	
	5.02.01.1.01.0004	Koordinasi dan Penyusunan DPA-SKPD	Jumlah Dokumen DPA-SKPD dan Laporan Hasil Koordinasi Penyusunan Dokumen DPA-SKPD (Dokumen)		0.00	2	14.523.702,00	(KOTA SERANG)	PENDAPATAN ASLI DAERAH (PAD)			2			Badan Pendapatn Daerah	
	5.02.01.1.01.0005	Koordinasi dan Penyusunan Perubahan DPA- SKPD	Jumlah Dokumen Perubahan DPA-SKPD dan Laporan Hasil Koordinasi Penyusunan Dokumen Perubahan DPA-SKPD (Dokumen)		0.00	2	13.523.702,00	(KOTA SERANG)	PENDAPATAN ASLI DAERAH (PAD)			2			Badan Pendapatn Daerah	
	5.02.01.1.01.0006	Koordinasi dan Penyusunan Laporan Capaian Kinerja dan Ikhtisar Realisasi Kinerja SKPD	Jumlah Laporan Capaian Kinerja dan Ikhtisar Realisasi Kinerja SKPD dan Laporan Hasil Koordinasi Penyusunan Laporan Capaian Kinerja dan Ikhtisar Realisasi Kinerja SKPD (Laporan)		0.00	12	58.830.626,00	(KOTA SERANG)	PENDAPATAN ASLI DAERAH (PAD)			12			Badan Pendapatn Daerah	
	5.02.01.1.01.0007	Evaluasi Kinerja Perangkat Daerah	Jumlah Laporan Evaluasi Kinerja Perangkat Daerah (Laporan)		0.00	5	58.702.068,00	(KOTA SERANG)	PENDAPATAN ASLI DAERAH (PAD)			5			Badan Pendapatn Daerah	
	5.02.01.1.02	Administrasi Keuangan Perangkat Daerah	Persentase Ketercapaian Kegiatan Administrasi Keuangan perangkat daerah (%)			100.000	226.519.236.518,00								Badan Pendapatn Daerah	
	5.02.01.1.02.0001	Penyediaan Gaji dan Tunjangan ASN	Jumlah Orang yang Menerima Gaji dan Tunjangan ASN (Orang/ Bulan)		0.00	363	224.057.000.000,00	(KOTA SERANG)	Dana Transfer Umum-Dana Alokasi Umum, Dana Transfer Umum-Dana Alokasi Umum			355.00			Badan Pendapatn Daerah	

NO	KODE	URUSAN/BIDANG URUSAN/PROGRAM/KEGIATAN/ SUB KEGIATAN	INDIKATOR PROGRAM/KEGIATAN/SUB KEGIATAN	Target Akhir Periode RPJMD	REALISASI CAPAIAN RKPD TAHUN 2022	PRAKIRAAN CAPAIAN TARGET RKPD TAHUN 2023	CAPAIAN KINERJA DAN KERANGKA PENDANAAN						KELOMPOK SASARAN	PRAKIRAAN MAJU RENCANA TAHUN 2025		PERANGKAT DAERAH PENANGGUNG JAWAB
							TARGET 2024	PAGU INDIKATIF (Rp)	LOKASI	SUMBER DANA	NASIONAL	PRIORITAS DAERAH		TARGET	PAGU INDIKATIF (Rp)	
1	5.02.01.1.02.0002	Penyediaan Administrasi Pelaksanaan Tugas ASN	Jumlah Dokumen Hasil Penyediaan Administrasi Pelaksanaan Tugas ASN (Dokumen)	5	0.00	157.00	8	2.245.989.000.000	(KOTA SERANG)	11	12	13	14	15	16	Badan Pendapatan Daerah
	5.02.01.1.02.0003	Pelaksanaan Penatausahaan dan Pengujian/Verifikasi Keuangan SKPD	Jumlah Dokumen Penatausahaan dan Pengujian/Verifikasi Keuangan SKPD (Dokumen)		0.00	1.00	12	10.199.898.00	(KOTA SERANG)	PENDAPATAN ASLI DAERAH (PAD)				157.00		Badan Pendapatan Daerah
	5.02.01.1.02.0004	Koordinasi dan Pelaksanaan Akuntansi SKPD	Jumlah Dokumen Hasil Koordinasi dan Pelaksanaan Akuntansi SKPD (Dokumen)		0.00	12	12	27.354.338.00	(KOTA SERANG)	PENDAPATAN ASLI DAERAH (PAD)				1.00	10.403.896.00	Badan Pendapatan Daerah
	5.02.01.1.02.0005	Koordinasi dan Penyusunan Laporan Keuangan Akhir Tahun SKPD	Jumlah Dokumen Hasil Koordinasi dan Penyusunan Laporan Keuangan Akhir Tahun SKPD (Laporan)		0.00	1	1	65.629.590.00	(KOTA SERANG)	PENDAPATAN ASLI DAERAH (PAD)				12	38.101.425.00	Badan Pendapatan Daerah
	5.02.01.1.02.0006	Pengelolaan dan Penyajian Bahan Tanggapan Pemeriksaan	Jumlah Dokumen Bahan Tanggapan Pemeriksaan dan Tindak Lanjut (Dokumen)		0.00	1	1	20.716.200.00	(KOTA SERANG)	PENDAPATAN ASLI DAERAH (PAD)				1	97.542.182.00	Badan Pendapatan Daerah
	5.02.01.1.02.0007	Koordinasi dan Penyusunan Laporan Keuangan Bulanan/ Triwulanan/Semesteran SKPD	Jumlah Laporan Keuangan Bulanan/ Triwulanan/Semesteran SKPD dan Laporan Koordinasi Penyusunan Laporan Keuangan Bulanan/Triwulanan/Semesteran SKPD (Laporan)		0.00	1.00	18	81.999.796.00	(KOTA SERANG)	PENDAPATAN ASLI DAERAH (PAD)				1.00	21.130.524.00	Badan Pendapatan Daerah
	5.02.01.1.02.0008	Penyusunan Pelaporan dan Analisis Prognosis Realisasi Anggaran	Jumlah Dokumen Pelaporan dan Analisis Prognosis Realisasi Anggaran (Dokumen)		0.00	1	1	10.347.696.00	(KOTA SERANG)	PENDAPATAN ASLI DAERAH (PAD)				1	104.039.792.00	Badan Pendapatan Daerah
	5.02.01.1.03	Administrasi Barang Milik Daerah pada Perangkat Daerah	Persentase Ketercapaian Kegiatan Administrasi Barang Milik Daerah pada Perangkat Daerah (%)				100.000	184.000.000.000							351.864.528.00	Badan Pendapatan Daerah
	5.02.01.1.03.0001	Penyusunan Perencanaan Kebutuhan Barang Milik Daerah SKPD						20.400.000.00							164.592.528.00	Badan Pendapatan Daerah

NO	KODE	URUSAN/BIDANG URUSAN/PROGRAM/KEGIATAN/ SUB KEGIATAN	INDIKATOR PROGRAM/KEGIATAN/SUB KEGIATAN	Target Akhir Periode RPJMD	REALISASI CAPAIAN RKPD TAHUN 2022	PRAKIRAAN CAPAIAN TARGET RKPD TAHUN 2023	CAPAIAN KINERJA DAN KERANGKA PENDANAAN						PRAKIRAAN MAJU RENCANA TAHUN 2025		PERANGKAT DAERAH PENANGGUNG JAWAB	
							TARGET 2024	PAGU INDIKATIF (Rp)	LOKASI	SUMBER DANA	NASIONAL	DAERAH	TARGET	PAGU INDIKATIF (Rp)		KELOMPOK SASARAN
1	2	3	4	5	6	7	8	9	10	11	12	13	14	15	16	17
	5.02.01.1.03.0002	Pengamanan Barang Milik Daerah SKPD	Jumlah Rencana Kebutuhan Barang Milik Daerah SKPD (Dokumen)	2.00	0.00	1.00	2.00		(KOTA SERANG)	PENDAPATAN ASLI DAERAH (PAD)			Aparatur Bapenda	1.00		Badan Pendapatn Daerah
	5.02.01.1.03.0003	Koordinasi dan Penilaian Barang Milik Daerah SKPD	Jumlah Dokumen Pengamanan Barang Milik Daerah SKPD (Dokumen)	1	0.00	1	1	30.600.000.00	(Provinsi Banten, KOTA SERANG)	DANA UMLUM			Aparatur Bapenda	1	31.212.000.00	Badan Pendapatn Daerah
	5.02.01.1.03.0004	Pembinaan, Pengawasan, dan Pengendalian Barang Milik Daerah pada SKPD	Jumlah Laporan Hasil Penilaian Barang Milik Daerah dan Hasil Koordinasi Penilaian Barang Milik Daerah SKPD (Laporan)	12.00	0.00	12.00	12.00	15.300.000.00	(KOTA SERANG)	PENDAPATAN ASLI DAERAH (PAD)			Aparatur Bapenda	12.00	15.606.000.00	Badan Pendapatn Daerah
	5.02.01.1.03.0005	Rekonsiliasi dan Penyusunan Laporan Barang Milik Daerah pada SKPD	Jumlah Laporan Hasil Pembinaan, Pengawasan, dan Pengendalian Barang Milik Daerah pada SKPD (Laporan)	3	0.00	3	3	56.500.000.00	(Provinsi Banten, KOTA SERANG)	PENDAPATAN ASLI DAERAH (PAD)			Aparatur Bapenda	3	78.030.000.00	Badan Pendapatn Daerah
	5.02.01.1.03.0006	Penatausahaan Barang Milik Daerah pada SKPD	Jumlah Laporan Rekonsiliasi dan Penyusunan Laporan Barang Milik Daerah pada SKPD (Laporan)	12.00	0.00	12.00	12.00	36.720.000.00	(Provinsi Banten)	PENDAPATAN ASLI DAERAH (PAD)			Aparatur Bapenda	12.00	37.454.400.00	Badan Pendapatn Daerah
	5.02.01.1.03.0007	Pemanfaatan Barang Milik Daerah SKPD	Jumlah Laporan Hasil Pemanfaatan Barang Milik Daerah SKPD (Dokumen)	1.00	0.00	1.00	1.00	14.280.000.00	(Provinsi Banten, KOTA SERANG)	PENDAPATAN ASLI DAERAH (PAD)			Aparatur Bapenda	1.00	14.565.600.00	Badan Pendapatn Daerah
	5.02.01.1.05	Administrasi Kepegawaian Perangkat Daerah	Persentase Ketercapaian Kegiatan Administrasi Kepegawaian perangkat daerah (%)	100.000	0.00	1.00	1.00	462.940.065.00				Meningkatkan Kualitas Reformasi Birokrasi dan Tata Kelola Pemerintahan			807.720.632.00	Badan Pendapatn Daerah
	5.02.01.1.05.0002	Pengadaan Pakaian Dinas Beserta Atribut Kelengkapannya	Jumlah Paket Pakaian Dinas Beserta Atribut Kelengkapan (Paket)	1	0.00	3.00	1	189.812.905.00		PENDAPATAN ASLI DAERAH (PAD)			Aparatur Bapenda	3.00	290.609.164.00	Badan Pendapatn Daerah

NO	KODE	URUSAN/BIDANG URUSAN/PROGRAM/KEGIATAN/ SUB KEGIATAN	INDIKATOR PROGRAM/KEGIATAN/SUB KEGIATAN	Target Akhir Periode RPJMD	REALISASI CAPAIAN RKPD TAHUN 2022	PRAKIRAAN CAPAIAN TARGET RKPD TAHUN 2023	CAPAIAN KINERJA DAN KERANGKA PENDANAAN						KELOMPOK SASARAN	PRAKIRAAN MAJU RENCANA TAHUN 2025		PERANGKAT DAERAH PENANGGUNG JAWAB
							TARGET 2024	PAGU INDIKATIF (Rp)	LOKASI	SUMBER DANA	NASIONAL	DAERAH		TARGET	PAGU INDIKATIF (Rp)	
1	5.02.01.1.05.0003	Pendataan dan Pengolahan Administrasi Kepegawaian	Jumlah Dokumen Pendataan dan Pengolahan Administrasi Kepegawaian (Dokumen)	1	0.00	1	19.237.200,00	(KOTA SERANG)	PENDAPATAN ASLI DAERAH (PAD)		13	14	15	16	17	Badan Pendapatn Daerah
	5.02.01.1.05.0004	Koordinasi dan Pelaksanaan Sistem Informasi Kepegawaian	Jumlah Dokumen Hasil Koordinasi dan Pelaksanaan Sistem Informasi Kepegawaian (Dokumen)	2	0.00	2	32.262.600,00	(KOTA SERANG)	PENDAPATAN ASLI DAERAH (PAD)				2	32.907.852,00		Badan Pendapatn Daerah
	5.02.01.1.05.0005	Monitoring, Evaluasi, dan Penilaian Kinerja Pegawai	Jumlah Dokumen Monitoring, Evaluasi, dan Penilaian Kinerja Pegawai (Dokumen)	3.00	0.00	3.00	51.918.160,00	(KOTA SERANG)	PENDAPATAN ASLI DAERAH (PAD)				3.00	73.356.523,00		Badan Pendapatn Daerah
	5.02.01.1.05.0009	Pendidikan dan Pelatihan Pegawai Berdasarkan Tugas dan Fungsi	Jumlah Pegawai Berdasarkan Tugas dan Fungsi yang Mengikuti Pendidikan dan Pelatihan (Orang)	15	0.00	11.00	49.725.000,00	(KOTA SERANG)	PENDAPATAN ASLI DAERAH (PAD)				11.00	50.719.500,00		Badan Pendapatn Daerah
	5.02.01.1.05.0010	Sosialisasi Peraturan Perundang-Undangan	Jumlah Orang yang Mengikuti Sosialisasi Peraturan Perundang-Undangan (Orang)	60	0.00	1.00	11.434.200,00	(KOTA SERANG)	PENDAPATAN ASLI DAERAH (PAD)				1.00	11.662.884,00		Badan Pendapatn Daerah
	5.02.01.1.05.0011	Bimbingan Teknis Implementasi Peraturan Perundang-Undangan	Jumlah Orang yang Mengikuti Bimbingan Teknis Implementasi Peraturan Perundang-Undangan (Orang)	200	0.00	263.00	108.550.000,00	(KOTA SERANG)	PENDAPATAN ASLI DAERAH (PAD)				263.00	328.842.765,00		Badan Pendapatn Daerah
	5.02.01.1.06	Administrasi Umum Perangkat Daerah					6.746.815.740,00							10.084.552.055,00		Badan Pendapatn Daerah
	5.02.01.1.06.0001	Penyediaan Komponen Instalasi Listrik/Penerangan Bangunan Kantor	Persentase Ketercapaian Kegiatan Administrasi Umum perangkat daerah (%)	100.000			255.423.104,00	(Provinsi Banten, BANTEN)					0	260.531.566,00		Badan Pendapatn Daerah
	5.02.01.1.06.0002	Penyediaan Peralatan dan Perengkapan Kantor	Jumlah Paket Komponen Instalasi Listrik/Penerangan Bangunan Kantor yang Disediakan (Paket)	1.00	0.00	1.00	680.272.460,00	(Provinsi Banten, KOTA SERANG)	PENDAPATAN ASLI DAERAH (PAD)				1.00	795.877.909,00		Badan Pendapatn Daerah

NO	KODE	URUSAN/BIDANG URUSAN/PROGRAM/KEGIATAN/ SUB KEGIATAN	INDIKATOR PROGRAM/KEGIATAN/SUB KEGIATAN	Target Akhir Periode RPJMD	REALISASI CAPAIAN RKPD TAHUN 2022	PRAKIRAAN CAPAIAN TARGET RKPD TAHUN 2023	CAPAIAN KINERJA DAN KERANGKA PENDANAAN						KELOMPOK SASARAN	PRAKIRAAN MAJU RENCANA TAHUN 2025		PERANGKAT DAERAH PENANGGUNG JAWAB
							TARGET 2024	PAGU INDIKATIF (Rp)	LOKASI	SUMBER DANA	NASIONAL	PRIORITAS DAERAH		TARGET	PAGU INDIKATIF (Rp)	
1	2	3	4	5	6	7	8	9	10	11	12	13	14	15	16	17
5.02.01.1.06.0003		Penyediaan Peralatan Rumah Tangga	Jumlah Paket Peralatan dan Perengkapan Kantor yang Disediakan (Paket)	0.00	1.00	1.00	1.00	10.066.584.00	(Provinsi Banten, KOTA SERANG)	PENDAPATAN ASLI DAERAH (PAD)			Aparatur Bapenda	1.00		Badan Pendapatn Daerah
5.02.01.1.06.0004		Penyediaan Bahan Logistik Kantor	Jumlah Paket Peralatan Rumah Tangga yang Disediakan (Paket)	0.00	100	100	1.00	300.922.760.00	(Provinsi Banten, KOTA SERANG)	PENDAPATAN ASLI DAERAH (PAD)			Aparatur Bapenda	1.00	10.267.916.00	Badan Pendapatn Daerah
5.02.01.1.06.0005		Penyediaan Barang Cetakan dan Penggandaan	Jumlah Paket Bahan Logistik Kantor yang Disediakan (Paket)	0.00	1.00	1.00	1.00	4.976.958.756.00	(Provinsi Banten, KOTA SERANG)	PENDAPATAN ASLI DAERAH (PAD)			Aparatur Bapenda	1.00	347.741.215.00	Badan Pendapatn Daerah
5.02.01.1.06.0009		Penyelenggaraan Rapat Koordinasi dan Konsultasi SKPD	Jumlah Paket Barang Cetakan dan Penggandaan yang Disediakan (Paket)	0.00	1.00	1.00	1.00	406.612.800.00	(Provinsi Banten, KOTA SERANG)	PENDAPATAN ASLI DAERAH (PAD)			Aparatur Bapenda	1.00	8.136.497.931.00	Badan Pendapatn Daerah
5.02.01.1.06.0010		Penatausahaan Asisip Dinamis pada SKPD	Jumlah Laporan Penyelenggaraan Rapat Koordinasi dan Konsultasi SKPD (Laporan)	0.00	1.00	1.00	1.00	71.086.146.00	(Provinsi Banten, KOTA SERANG)	PENDAPATAN ASLI DAERAH (PAD)			Aparatur Bapenda	1.00	414.745.056.00	Badan Pendapatn Daerah
5.02.01.1.06.0011		Dukungan Pelaksanaan Sistem Pemerintahan Berbasis Elektronik pada SKPD	Jumlah Dokumen Penatausahaan Asisip Dinamis pada SKPD (Dokumen)	0.00	1	1	1	45.473.130.00	(KOTA SERANG)	PENDAPATAN ASLI DAERAH (PAD)			Aparatur Bapenda	1	72.507.869.00	Badan Pendapatn Daerah
5.02.01.1.07.0001		Pengadaan Barang Milik Daerah Penunjang Urusan Pemerintah Daerah	Jumlah Dokumen Dukungan Pelaksanaan Sistem Pemerintahan Berbasis Elektronik pada SKPD (Dokumen)	0.00	1	1	1	11.865.461.115.00	(KOTA SERANG)	PENDAPATAN ASLI DAERAH (PAD)			Aparatur Bapenda	1	46.382.593.00	Badan Pendapatn Daerah
5.02.01.1.07.0002		Pengadaan Kendaraan Dinas Operasional atau Lapangan	Persentase Ketercapaian Kegiatan Pengadaan Barang Milik Daerah Penunjang Urusan Pemerintah Daerah (%)	0.00	100.000	100.000	100.000					Meningkalkan Kualitas Reformasi Birokrasi dan Tata Kelola Pemerintahan			2.882.082.177.00	Badan Pendapatn Daerah
5.02.01.1.07.0001		Pengadaan Kendaraan Perorangan Dinas atau Kendaraan Dinas Jabatan	Jumlah Unit Kendaraan Perorangan Dinas atau Kendaraan Dinas Jabatan yang Disediakan (Unit)	0.00	100.00	100.00	1		(KOTA SERANG)	PENDAPATAN ASLI DAERAH (PAD)			Aparatur Bapenda	100.00	699.840.000.00	Badan Pendapatn Daerah
5.02.01.1.07.0002		Pengadaan Kendaraan Dinas Operasional atau Lapangan	Jumlah Unit Kendaraan Dinas Jabatan yang Disediakan (Unit)	0.00	100.00	100.00	1		(KOTA SERANG)	PENDAPATAN ASLI DAERAH (PAD)			Aparatur Bapenda	100.00		Badan Pendapatn Daerah

NO	KODE	URUSAN/BIDANG URUSAN/PROGRAM/KEGIATAN/ SUB KEGIATAN	INDIKATOR PROGRAM/KEGIATAN/SUB KEGIATAN	Target Akhir Periode RPJMD	REALISASI CAPAIAN RKPD TAHUN 2022	PRAKIRAAN CAPAIAN TARGET RKPD TAHUN 2023	CAPAIAN KINERJA DAN KERANGKA PENDANAAN				KELOMPOK SASARAN		PRAKIRAAN MAJU RENCANA TAHUN 2025		PERANGKAT DAERAH PENANGGUNG JAWAB	
							TARGET 2024	PAGU INDIKATIF (Rp)	LOKASI	SUMBER DANA	NASIONAL	PRIORITAS DAERAH	TARGET	PAGU INDIKATIF (Rp)		
1	2	3	4	5	6	7	8	9	10	11	12	13	14	15	16	17
5.02.01.1.07.0005		Pengadaan Mebel	Jumlah Unit Kendaraan Dinas Operasional atau Lapangan yang Disediakan (Unit)		0.00	100.00	1	765.461.115.00	(KOTA SERANG)	PENDAPATAN ASLI DAERAH (PAD)			Aparatur Bapenda	100.00		Badan Pendapatn Daerah
5.02.01.1.07.0006		Pengadaan Peralatan dan Mesin Lainnya	Jumlah Paket Mebel yang Disediakan (Paket)		0.00	100.00	3	3.100.000.000.00	(KOTA SERANG)	PENDAPATAN ASLI DAERAH (PAD)			Aparatur Bapenda	100.00	439.652.076.00	Badan Pendapatn Daerah
5.02.01.1.07.0010		Pengadaan Sarana dan Prasarana Gedung Kantor atau Bangunan Lainnya	Jumlah Unit Peralatan dan Mesin Lainnya yang Disediakan (Unit)		0.00	100.00	265	7.000.000.000.00	(KOTA SERANG)	PENDAPATAN ASLI DAERAH (PAD)			Aparatur Bapenda	100.00	742.590.101.00	Badan Pendapatn Daerah
5.02.01.1.07.0011		Pengadaan Sarana dan Prasarana Pendukung Gedung Kantor atau Bangunan Lainnya	Jumlah Unit Sarana dan Prasarana Gedung Kantor atau Bangunan Lainnya yang Disediakan (Unit)		0.00	100.00	1	1.000.000.000.00	(KOTA SERANG)	PENDAPATAN ASLI DAERAH (PAD)			Aparatur Bapenda	100.00	1.000.000.000.00	Badan Pendapatn Daerah
5.02.01.1.08		Penyediaan Jasa Penunjang Urusan Pemerintahan Daerah	Jumlah Unit Sarana dan Prasarana Pendukung Gedung Kantor atau Bangunan Lainnya yang Disediakan (Unit)		0.00	100.00	1	17.481.741.369.00	(KOTA SERANG)	PENDAPATAN ASLI DAERAH (PAD)			Aparatur Bapenda	100.00	19.871.886.196.00	Badan Pendapatn Daerah
5.02.01.1.08.0002		Penyediaan Jasa Komunikasi, Sumber Daya Air dan Listrik	Persentase Ketercapaian Kegiatan Penyediaan Jasa Penunjang Urusan Pemerintahan Daerah (%)				100.000	1.563.029.130.00							1.594.289.713.00	Badan Pendapatn Daerah
5.02.01.1.08.0003		Penyediaan Jasa Peralatan dan Perlengkapan Kantor	Jumlah Laporan Penyediaan Jasa Komunikasi, Sumber Daya Air dan Listrik yang Disediakan (Laporan)		0.00	12	12	103.390.566.00	(KOTA SERANG)	PENDAPATAN ASLI DAERAH (PAD)			Aparatur Bapenda	12	105.458.377.00	Badan Pendapatn Daerah
5.02.01.1.08.0004		Penyediaan Jasa Pelayanan Umum Kantor	Jumlah Laporan Penyediaan Jasa Pelayanan Umum Kantor yang Disediakan (Laporan)		0.00	12	12	15.815.321.673.00	(KOTA SERANG)	PENDAPATAN ASLI DAERAH (PAD)			Aparatur Bapenda	12	18.172.138.106.00	Badan Pendapatn Daerah

NO	KODE	URUSAN/BIDANG URUSAN/PROGRAM/KEGIATAN/ SUB KEGIATAN	INDIKATOR PROGRAM/KEGIATAN/SUB KEGIATAN	Target Akhir Periode RPJMD	REALISASI CAPAIAN RKPD TAHUN 2022	PRAKIRAAN CAPAIAN TARGET RKPD TAHUN 2023	CAPAIAN KINERJA DAN KERANGKA PENDANAAN						KELOMPOK SASARAN	PRAKIRAAN MAJU RENCANA TAHUN 2025		PERANGKAT DAERAH PENANGGUNG JAWAB	
							TARGET 2024	PAGU INDIKATIF (Rp)	LOKASI	SUMBER DANA	NASIONAL	DAERAH		TARGET	PAGU INDIKATIF (Rp)		
1	5.02.01.1.09	Pemeliharaan Barang Milik Daerah Penunjang Urusan Pemerintahan Daerah	Persentase Ketercapaian Kegiatan Pemeliharaan Barang Milik Daerah Penunjang Urusan Pemerintahan Daerah (%)	5	0.00	6	8	2,049.182.819,00	10	11	12	13	14	15	16	17	Badan Pendapatan Daerah
	5.02.01.1.09.0001	Penyediaan Jasa Pemeliharaan, Biaya Pemeliharaan dan Pajak Kendaraan Perorangan Dinas atau Kendaraan Dinas Jabatan	Jumlah Kendaraan Perorangan Dinas atau Kendaraan Dinas Jabatan yang Dipelihara dan Dibayarkan Pajaknya (Unit)	100.000	0.00	6	6	214.669.200,00	(KOTA SERANG)	PENDAPATAN ASLI DAERAH (PAD)		Meningkatkan Kualitas Reformasi Birokrasi dan Tata Kelola Pemerintahan	Aparatur Bapenda	6	218.962.584,00	Badan Pendapatan Daerah	
	5.02.01.1.09.0002	Penyediaan Jasa Pemeliharaan, Biaya Pemeliharaan, Pajak dan Perizinan Kendaraan Dinas Operasional atau Lapangan	Jumlah Kendaraan Dinas Operasional atau Lapangan yang Dipelihara dan Dibayarkan Pajak dan Perizinannya (Unit)		0.00	34	34	665.828.546,00	(KOTA SERANG)	PENDAPATAN ASLI DAERAH (PAD)			Aparatur Bapenda	34	781.145.117,00	Badan Pendapatan Daerah	
	5.02.01.1.09.0005	Pemeliharaan Mebel	Jumlah Mebel yang Dipelihara (Unit)		0.00	25	25	23.799.354,00	(KOTA SERANG)	PENDAPATAN ASLI DAERAH (PAD)			Aparatur Bapenda	25	24.275.341,00	Badan Pendapatan Daerah	
	5.02.01.1.09.0006	Pemeliharaan Peralatan dan Mesin Lainnya	Jumlah Peralatan dan Mesin Lainnya yang Dipelihara (Unit)		0.00	100	100	145.159.636,00	(KOTA SERANG)	PENDAPATAN ASLI DAERAH (PAD)			Aparatur Bapenda	100	352.062.829,00	Badan Pendapatan Daerah	
	5.02.01.1.09.0009	Pemeliharaan/Rehabilitasi Gedung Kantor dan Bangunan Lainnya	Jumlah Gedung Kantor dan Bangunan Lainnya yang Dipelihara/Direhabilitasi (Unit)		0.00	1	1	360.010.439,00	(KOTA SERANG)	PENDAPATAN ASLI DAERAH (PAD)			Aparatur Bapenda	1	382.110.647,00	Badan Pendapatan Daerah	
	5.02.01.1.09.0010	Pemeliharaan/Rehabilitasi Sarana dan Prasarana Gedung Kantor atau Bangunan Lainnya	Jumlah Sarana dan Prasarana Gedung Kantor atau Bangunan Lainnya yang Dipelihara/Direhabilitasi (Unit)		0.00	75.00	1	639.715.644,00	(KOTA SERANG)	PENDAPATAN ASLI DAERAH (PAD)			Aparatur Bapenda	75.00	652.509.957,00	Badan Pendapatan Daerah	
5.	5.02.04	PROGRAM PENGELOLAAN PENDAPATAN DAERAH	Persentase Peningkatan Pajak Daerah (%)				5.850	4.463.130.808,00				Meningkatkan Kualitas Reformasi Birokrasi dan Tata Kelola Pemerintahan		12.485.641.999,00	12.485.641.999,00	Badan Pendapatan Daerah	

NO	KODE	URUSAN/BIDANG URUSAN/PROGRAM/KEGIATAN/ SUB KEGIATAN	INDIKATOR PROGRAM/KEGIATAN/SUB KEGIATAN	Target Akhir Periode RPJMD	REALISASI CAPAIAN RKPD TAHUN 2022	PRAKIRAAN CAPAIAN TARGET RKPD TAHUN 2023	CAPAIAN KINERJA DAN KERANGKA PENDANAAN						KELompok Sasaran	PRAKIRAAN MAJU RENCANA TAHUN 2025		PERANGKAT DAERAH PENANGGUNG JAWAB
							TARGET 2024	PAGU INDIKATIF (Rp)	LOKASI	SUMBER DANA	NASIONAL	PRIORITAS DAERAH		TARGET	PAGU INDIKATIF (Rp)	
1	2	3	4	5	6	7	8	9	10	11	12	13	14	15	16	17
	5.02.04.1.01	Kegiatan Pengelolaan Pendapatan Daerah	Presentase Peningkatan Retribusi Daerah dan Pendapatan Lain-Lain (Persen) (%)				4.560									Badan Pendapatan Daerah
	5.02.04.1.01.0001	Perencanaan Pengelolaan Pajak Daerah	Persentase Ketercapaian Kegiatan Pengelolaan Pendapatan Daerah (%)		0.00	1	100.000	304.000.000,00	(KOTA SERANG)	PENDAPATAN ASLI DAERAH (PAD)	Memperkuat Stabilitas Polhukhankam dan Transformasi Pelayanan Publik	Meningkatkan Kualitas Reformasi Birokrasi dan Tata Kelola Pemerintahan	Aparatur Bapenda	1	12.485.641.999,00	Badan Pendapatan Daerah
	5.02.04.1.01.0002	Analisa dan Pengembangan Pajak Daerah, serta Penyusunan Kebijakan Pajak Daerah	Jumlah Dokumen Rencana Pengelolaan Pajak Daerah (Dokumen)		0.00	2	406.000.000,00	410.000.000,00	(KOTA SERANG)	PENDAPATAN ASLI DAERAH (PAD)	Memperkuat Stabilitas Polhukhankam dan Transformasi Pelayanan Publik			2	612.060.000,00	Badan Pendapatan Daerah
	5.02.04.1.01.0003	Penyuluhan dan Penyebarluasan Kebijakan Pajak Daerah	Jumlah Laporan Pengembangan Pajak daerah dan Kebijakan Pajak Daerah (Laporan)		0.00	2	410.000.000,00	410.000.000,00	(KOTA SERANG)	PENDAPATAN ASLI DAERAH (PAD)	Memperkuat Stabilitas Polhukhankam dan Transformasi Pelayanan Publik			2	1.020.100.000,00	Badan Pendapatan Daerah
	5.02.04.1.01.0005	Pendataan dan Pendaftaran Objek Pajak Daerah	Jumlah Laporan Pelaksanaan Penyuluhan dan Penyebarluasan Kebijakan Pajak Daerah (Laporan)		0.00	2	303.000.000,00	303.000.000,00	(BAPENDA BANTEN, KOTA SERANG)	PENDAPATAN ASLI DAERAH (PAD)	Memperkuat Stabilitas Polhukhankam dan Transformasi Pelayanan Publik			2.00	306.030.000,00	Badan Pendapatan Daerah
	5.02.04.1.01.0006	Pengolahan, Pemeliharaan, dan Pelaporan Basis Data Pajak Daerah	Jumlah Laporan Hasil Pendataan dan Pendaftaran Objek Pajak Daerah, Subyek Pajak dan Wajib Pajak Daerah (Laporan)		0.00	5	810.000.000,00	810.000.000,00	(KOTA SERANG)	PENDAPATAN ASLI DAERAH (PAD)	Memperkuat Stabilitas Polhukhankam dan Transformasi Pelayanan Publik			5.00	1.020.100.000,00	Badan Pendapatan Daerah
	5.02.04.1.01.0007	Penetapan Wajib Pajak Daerah	Jumlah Laporan Hasil Pengolahan, Pemeliharaan, dan Pelaporan Basis Data Pajak Daerah (Laporan)		0.00	1	100.000.000,00	100.000.000,00	(KOTA SERANG)	PENDAPATAN ASLI DAERAH (PAD)	Memperkuat Stabilitas Polhukhankam dan Transformasi Pelayanan Publik			1.00	5.832.000.000,00	Badan Pendapatan Daerah

NO	KODE	URUSAN/BIDANG URUSAN/PROGRAM/KEGIATAN/ SUB KEGIATAN	INDIKATOR PROGRAM/KEGIATAN/SUB KEGIATAN	Target Akhir Periode RPJMD	REALISASI CAPAIAN RKPD TAHUN 2022	PRAKIRAAN CAPAIAN TARGET RKPD TAHUN 2023	CAPAIAN KINERJA DAN KERANGKA PENDANAAN						KELOMPOK SASARAN	PRAKIRAAN MAJU RENCANA TAHUN 2025		PERANGKAT DAERAH PENANGGUNG JAWAB
							TARGET 2024	PAGU INDIKATIF (Rp)	LOKASI	SUMBER DANA	NASIONAL	PRIORITAS DAERAH		TARGET	PAGU INDIKATIF (Rp)	
1	2	3	4	5	6	7	8	9	10	11	12	13	14	15	16	17
5.02.04.1.01.0008		Pelayanan dan Konsultasi Pajak Daerah	Jumlah Dokumen Keterapan Pajak Daerah (Dokumen Keterapan)	0.00	24.00	1	(KOTA SERANG)	PENDAPATAN ASLI DAERAH (PAD)	Memperkuat Stabilitas Polhukhankam dan Transformasi Pelayanan Publik	24.00	184.363.999,00	Aparatur Bapenda	1.00	15	16	Badan Pendapatn Daerah
5.02.04.1.01.0009		Penelitian dan Verifikasi Data Pelaporan Pajak Daerah	Jumlah Laporan Permasalahan yang Telah Ditindaklanjuti dan Belum Ditindaklanjuti. (Laporan)	0.00	1.00	2	(KOTA SERANG)	PENDAPATAN ASLI DAERAH (PAD)	Memperkuat Stabilitas Polhukhankam dan Transformasi Pelayanan Publik	1.00	252.500.000,00	Aparatur Bapenda	1.00	15	16	Badan Pendapatn Daerah
5.02.04.1.01.0010		Penaighan Pajak Daerah	Jumlah Dokumen yang Telah Dilakukan Penelitian dan Verifikasi Data Pelaporan Pajak Daerah (Dokumen)	0.00	1.00	2	(KOTA SERANG)	PENDAPATAN ASLI DAERAH (PAD)	Memperkuat Stabilitas Polhukhankam dan Transformasi Pelayanan Publik	1.00	1.028.000.000,00	Aparatur Bapenda	1.00	15	16	Badan Pendapatn Daerah
5.02.04.1.01.0011		Penyelesaian Keberatan Pajak Daerah	Jumlah Dokumen Tertangguhnya WP yang Memiliki Piutang Pajak. (Dokumen SSPD)	0.00	180.00	2	(KOTA SERANG)	PENDAPATAN ASLI DAERAH (PAD)	Memperkuat Stabilitas Polhukhankam dan Transformasi Pelayanan Publik	180.00	155.500.000,00	Aparatur Bapenda	1.00	15	16	Badan Pendapatn Daerah
5.02.04.1.01.0012		Pengendalian, Pemeriksaan dan Pengawasan Pajak Daerah	Jumlah Dokumen Keberatan yang Telah Ditindaklanjuti (Dokumen Surat Persetujuan/Penolakan)	0.00	1	1	(KOTA SERANG)	PENDAPATAN ASLI DAERAH (PAD)	Memperkuat Stabilitas Polhukhankam dan Transformasi Pelayanan Publik	1	211.000.000,00	Aparatur Bapenda	1	15	16	Badan Pendapatn Daerah
5.02.04.1.01.0013		Pembinaan dan Pengawasan Pengelolaan Pajak Daerah dan Retribusi Daerah	Jumlah Laporan Hasil Pengendalian dan Pengawasan Pajak Daerah (Laporan)	0.00	1.00	3	(KPB PROVINSI BANTEN, KOTA SERANG)	PENDAPATAN ASLI DAERAH (PAD)	Memperkuat Stabilitas Polhukhankam dan Transformasi Pelayanan Publik	1.00	170.930.809,00	Aparatur Bapenda	1.00	15	16	Badan Pendapatn Daerah
5.02.04.1.01.0014		Elektronifikasi Transaksi Pemerintah Daerah	Jumlah Laporan Hasil Pembinaan dan Pengawasan Pengelolaan Retribusi Daerah (Laporan)	0.00	2	2	(KOTA SERANG)	PENDAPATAN ASLI DAERAH (PAD)	Memperkuat Stabilitas Polhukhankam dan Transformasi Pelayanan Publik	2	140.000.000,00	Aparatur Bapenda	2	15	16	Badan Pendapatn Daerah

NO	KODE	URUSAN/BIDANG URUSAN/PROGRAM/KEGIATAN/ SUB KEGIATAN	INDIKATOR PROGRAM/KEGIATAN/SUB KEGIATAN	Target Akhir Periode RPJMD	REALISASI CAPAIAN RKPD TAHUN 2022	PRAKIRAAN CAPAIAN TARGET RKPD TAHUN 2023	CAPAIAN KINERJA DAN KERANGKA PENDANAAN				KELOMPOK SASARAN			PRAKIRAAN MAJU RENCANA TAHUN 2025		PERANGKAT DAERAH PENANGGUNG JAWAB	
							TARGET 2024	PAGU INDIKATIF (Rp)	LOKASI	SUMBER DANA	NASIONAL	DAERAH	TARGET	PAGU INDIKATIF (Rp)			
1	2	3	4	5	6	7	8	9	10	11	12	13	14	15	16	17	
			Jumlah Laporan Perkembangan Elektronifikasi Transaksi Pemerintah Daerah (Laporan)		0.00	1.2	1.00		(KOTA SERANG)	PENDAPATAN ASLI DAERAH (PAD)			Aparatur Bapenda	1.00			
6.	5.02.01	PROGRAM PENUNJANG URUSAN PEMERINTAHAN DAERAH PROVINSI	Persentase Ketercapaian dari Seluruh Kegiatan pada Program Penunjang Urusan Pemerintahan Daerah Provinsi (%)				100.000	2.687.441.176,00				Meningkatkan Kualitas Reformasi Birokrasi dan Tata Kelola Pemerintahan			2.910.247.737,00		UPTD Pengelolaan Pendapatan Daerah Serang
	5.02.01.1.06	Administrasi Umum Perangkat Daerah						531.921.038,00				Meningkatkan Kualitas Reformasi Birokrasi dan Tata Kelola Pemerintahan			565.757.196,00		UPTD Pengelolaan Pendapatan Daerah Serang
	5.02.01.1.06.0001	Penyediaan Komponen Instalasi Listrik/Penerangan Bangunan Kantor	Persentase Ketercapaian Kegiatan Pengelolaan Pendapatan Daerah pada UPTD PPD Serang (%)				100.000	11.051.129,00	(KOTA SERANG)	PENDAPATAN ASLI DAERAH (PAD)					11.272.151,00		UPTD Pengelolaan Pendapatan Daerah Serang
	5.02.01.1.06.0002	Penyediaan Peralatan dan Perlengkapan Kantor	Jumlah Paket Komponen Instalasi Listrik/Penerangan Bangunan Kantor yang Disediakan (Paket)		0.00	1	1	268.113.161,00	(KOTA SERANG)	PENDAPATAN ASLI DAERAH (PAD)			Aparatur Bapenda	1			UPTD Pengelolaan Pendapatan Daerah Serang
	5.02.01.1.06.0003	Penyediaan Peralatan Rumah Tangga	Jumlah Paket Peralatan dan Perlengkapan Kantor yang Disediakan (Paket)		0.00	1	1	11.453.005,00	(KOTA SERANG)	PENDAPATAN ASLI DAERAH (PAD)			Aparatur Bapenda	1	19.842.066,00		UPTD Pengelolaan Pendapatan Daerah Serang
	5.02.01.1.06.0004	Penyediaan Bahan Logistik Kantor	Jumlah Paket Peralatan Rumah Tangga yang Disediakan (Paket)		0.00	1	1	68.121.880,00	(KOTA SERANG)	PENDAPATAN ASLI DAERAH (PAD)			Aparatur Bapenda	1	89.884.318,00		UPTD Pengelolaan Pendapatan Daerah Serang
	5.02.01.1.06.0005	Penyediaan Barang Cetak dan Penggunaan	Jumlah Paket Bahan Logistik Kantor yang Disediakan (Paket)		0.00	1	1	100.559.862,00	(KOTA SERANG)	PENDAPATAN ASLI DAERAH (PAD)			Aparatur Bapenda	1	102.571.059,00		UPTD Pengelolaan Pendapatan Daerah Serang
	5.02.01.1.06.0009	Penyelenggaraan Rapat Koordinasi dan Konsultasi SKPD	Jumlah Paket Barang Cetak dan Penggunaan yang Disediakan (Paket)		0.00	1	1	12.861.425,00	(KOTA SERANG)	PENDAPATAN ASLI DAERAH (PAD)			Aparatur Bapenda	1	13.118.653,00		UPTD Pengelolaan Pendapatan Daerah Serang

NO	KODE	URUSAN/BIDANG URUSAN/PROGRAM/KEGIATAN/ SUB KEGIATAN	INDIKATOR PROGRAM/KEGIATAN/SUB KEGIATAN	Target Akhir Periode RPJMD	REALISASI CAPAIAN RKPD TAHUN 2022	PRAKIRAAN CAPAIAN TARGET RKPD TAHUN 2023	CAPAIAN KINERJA DAN KERANGKA PENDANAAN				KELOMPOK SASARAN		PRAKIRAAN MAJU RENCANA TAHUN 2025		PERANGKAT DAERAH PENANGGUNG JAWAB	
							TARGET 2024	PAGU INDIKATIF (Rp)	LOKASI	SUMBER DANA	NASIONAL	DAERAH	TARGET	PAGU INDIKATIF (Rp)		
1	2	3	4	5	6	7	8	9	10	11	12	13	14	15	16	17
	5.02.01.1.06.0010	Penatausahaan Asip Dinamis pada SKPD	Jumlah Laporan Penyelenggaraan Rapat Koordinasi dan Konsultasi SKPD (Laporan)	0.00	1.00	1	59.760.576.00	(KOTA SERANG)	PENDAPATAN ASLI DAERAH (PAD)				Aparatur Bapenda	1	60.955.788.00	UPTD Pengelolaan Pendapatan Daerah Serang
	5.02.01.1.08	Penyediaan Jasa Penunjang Urusan Pemerintahan Daerah	Jumlah Dokumen Penatausahaan Asip Dinamis pada SKPD (Dokumen)	0.00	2.00	100.000	1.794.020.380.00	(UPTD PPD SERANG, KOTA SERANG)	PENDAPATAN ASLI DAERAH (PAD)				Aparatur Bapenda	1.00	1.873.760.788.00	UPTD Pengelolaan Pendapatan Daerah Serang
	5.02.01.1.08.0002	Penyediaan Jasa Komunikasi, Sumber Daya Air dan Listrik	Persentase Ketercapaian Kegiatan Penyediaan Jasa Penunjang Urusan Pemerintahan Daerah Pada UPTD PPD Serang (%)	0.00	12	100.000	607.215.560.00	(KOTA SERANG)	PENDAPATAN ASLI DAERAH (PAD)				Aparatur Bapenda	12	619.359.872.00	UPTD Pengelolaan Pendapatan Daerah Serang
	5.02.01.1.08.0003	Penyediaan Jasa Peralatan dan Perlengkapan Kantor	Jumlah Laporan Penyediaan Jasa Komunikasi, Sumber Daya Air dan Listrik yang Disediakan (Laporan)	0.00	12	90.587.360.00	90.587.360.00	(KOTA SERANG)	PENDAPATAN ASLI DAERAH (PAD)				Aparatur Bapenda	12	136.259.107.00	UPTD Pengelolaan Pendapatan Daerah Serang
	5.02.01.1.08.0004	Penyediaan Jasa Pelayanan Umum Kantor	Jumlah Laporan Penyediaan Jasa Pelayanan Umum Kantor yang Disediakan (Laporan)	0.00	12	1.096.217.460.00	1.096.217.460.00	(KOTA SERANG)	PENDAPATAN ASLI DAERAH (PAD)				Aparatur Bapenda	12	1.118.141.809.00	UPTD Pengelolaan Pendapatan Daerah Serang
	5.02.01.1.09	Pemeliharaan Barang Milik Daerah Penunjang Urusan Pemerintahan Daerah	Persentase Ketercapaian Kegiatan Pemeliharaan Barang Milik Daerah Penunjang Urusan Pemerintahan Daerah Pada UPTD PPD Serang (%)	0.00	100.000	361.499.758.00	361.499.758.00	(KOTA SERANG)	PENDAPATAN ASLI DAERAH (PAD)				Aparatur Bapenda	12	470.729.753.00	UPTD Pengelolaan Pendapatan Daerah Serang
	5.02.01.1.09.0001	Penyediaan Jasa Pemeliharaan, Biaya Pemeliharaan dan Pajak Kendaraan Perorangan Dinas atau Kendaraan Dinas Jabatan	Jumlah Kendaraan Perorangan Dinas atau Kendaraan Dinas, Jabatan yang Dipelihara dan Dibayarkan Pajaknya (Unit)	0.00	5.00	47.244.564.00	47.244.564.00	(KOTA SERANG)	PENDAPATAN ASLI DAERAH (PAD)				Aparatur Bapenda	5.00	48.189.455.00	UPTD Pengelolaan Pendapatan Daerah Serang

NO	KODE	URUSAN/BIDANG URUSAN/PROGRAM/KEGIATAN/ SUB KEGIATAN	INDIKATOR PROGRAM/KEGIATAN/SUB KEGIATAN	Target Akhir Periode RPJMD	REALISASI CAPAIAN RKPD TAHUN 2022	PRAKIRAAN CAPAIAN TARGET RKPD TAHUN 2023	CAPAIAN KINERJA DAN KERANGKA PENDANAAN						KELOMPOK SASARAN	PRAKIRAAN MAJU RENCANA TAHUN 2025		PERANGKAT DAERAH PENANGGUNG JAWAB	
							TARGET 2024	PAGU INDIKATIF (Rp)	LOKASI	SUMBER DANA	PRIORITAS			TARGET	PAGU INDIKATIF (Rp)		
1	5.02.01.1.09.0002	Penyediaan Jasa Pemeliharaan, Biaya Pemeliharaan, Pajak dan Perizinan Kendaraan Dinas Operasional atau Lapangan	Jumlah Kendaraan Dinas Operasional atau Lapangan yang Dipelihara dan Dibayarkan Pajak dan Perizinannya (Unit)	5	0.00	6.00	8	105.510.212.00	10	11	12	13	14	15	16	17	UPTD Pengelolaan Pendapatan Daerah Serang
	5.02.01.1.09.0006	Pemeliharaan Peralatan dan Mesin Lainnya	Jumlah Peralatan dan Mesin Lainnya yang Dipelihara (Unit)		0.00	75	75	112.706.532.00	(KOTA SERANG)	PENDAPATAN ASLI DAERAH (PAD)			Aparatur Bapenda	6.00			UPTD Pengelolaan Pendapatan Daerah Serang
	5.02.01.1.09.0009	Pemeliharaan/Rehabilitasi Gedung Kantor dan Bangunan Lainnya	Jumlah Gedung Kantor dan Bangunan Lainnya yang Dipelihara/Direhabilitasi (Unit)		0.00	1	1	54.422.450.00	(KOTA SERANG)	PENDAPATAN ASLI DAERAH (PAD)			Aparatur Bapenda	1	55.510.899.00		UPTD Pengelolaan Pendapatan Daerah Serang
	5.02.01.1.09.0011	Pemeliharaan/Rehabilitasi Sarana dan Prasarana Pendukung Gedung Kantor atau Bangunan Lainnya	Jumlah Sarana dan Prasarana Pendukung Gedung Kantor atau Bangunan Lainnya yang Dipelihara/Direhabilitasi (Unit)		0.00	1	1	41.616.000.00	(KOTA SERANG)	PENDAPATAN ASLI DAERAH (PAD)			Aparatur Bapenda	1	42.448.320.00		UPTD Pengelolaan Pendapatan Daerah Serang
7.	5.02.04	PROGRAM PENGELOLAAN PENDAPATAN DAERAH	Persentase Peningkatan Pajak Daerah (%)				5.850	440.468.582.00							1.053.117.954.00		UPTD Pengelolaan Pendapatan Daerah Serang
	5.02.04.1.01	Kegiatan Pengelolaan Pendapatan Daerah	Persentase Ketercapaian Kegiatan Pengelolaan Pendapatan Daerah pada UPTD PPD Serang (%)				100.000	440.468.582.00							1.053.117.954.00		UPTD Pengelolaan Pendapatan Daerah Serang
	5.02.04.1.01.0005	Pendataan dan Pendaftaran Objek Pajak Daerah	Jumlah Laporan Hasil Pendataan dan Pendaftaran Objek Pajak Daerah, Subyek Pajak dan Wajib Pajak Daerah (Laporan)		0.00	1.00	12	150.000.000.00	(KOTA SERANG)	PENDAPATAN ASLI DAERAH (PAD)	Memperkuat Stabilitas Polhukhankam dan Transformasi Pelayanan Publik		Wajib Pajak	1.00	450.000.000.00		UPTD Pengelolaan Pendapatan Daerah Serang
	5.02.04.1.01.0007	Penetapan Wajib Pajak Daerah						30.000.000.00			Memperkuat Stabilitas Polhukhankam dan Transformasi Pelayanan Publik				30.000.000.00		UPTD Pengelolaan Pendapatan Daerah Serang

NO	KODE	URUSAN/BIDANG URUSAN/PROGRAM/KEGIATAN/ SUB KEGIATAN	INDIKATOR PROGRAM/KEGIATAN/SUB KEGIATAN	Target Akhir Periode RPJMD	REALISASI CAPAIAN RKPD TAHUN 2022	PRAKIRAAN CAPAIAN TARGET RKPD TAHUN 2023	CAPAIAN KINERJA DAN KERANGKA PENDANAAN						PRAKIRAAN MAJU RENCANA TAHUN 2025		PERANGKAT DAERAH PENANGGUNG JAWAB	
							TARGET 2024	PAGU INDIKATIF (Rp)	LOKASI	SUMBER DANA	NASIONAL	PRIORITAS DAERAH	KELOMPOK SASARAN	TARGET		PAGU INDIKATIF (Rp)
1	2	3	4	5	6	7	8	9	10	11	12	13	14	15	16	17
	5.02.04.1.01.0008	Pelayanan dan Konsultasi Pajak Daerah	Jumlah Dokumen Keterapan Pajak Daerah (Dokumen Keterapan)		0.00	2.00	1	10.000.000.00	(KOTA SERANG)	PENDAPATAN ASLI DAERAH (PAD)	Memperkuat Stabilitas Polhukhankam dan Transformasi Pelayanan Publik		Wajib Pajak	2.00	20.000.000.00	UPTD Pengelolaan Pendapatan Daerah Serang
	5.02.04.1.01.0010	Penagihan Pajak Daerah	Jumlah Laporan Permasalahan yang Telah Ditindaklanjuti dan Belum Ditindaklanjuti. (Laporan)		0.00	1.00	2	250.468.582.00	(KOTA SERANG)	PENDAPATAN ASLI DAERAH (PAD)	Memperkuat Stabilitas Polhukhankam dan Transformasi Pelayanan Publik		Wajib Pajak	1.00	553.117.954.00	UPTD Pengelolaan Pendapatan Daerah Serang
8.	5.02.01	PROGRAM PENUNJANG URUSAN PEMERINTAHAN DAERAH PROVINSI	Jumlah Dokumen Terangihnya WP yang Memiliki Piutang Pajak. (Dokumen SSPD)		0.00	2.00	2.00	3.272.174.664.00	(KOTA SERANG)	PENDAPATAN ASLI DAERAH (PAD)			Wajib Pajak	2.00	3.853.738.157.00	UPTD Pengelolaan Pendapatan Daerah Cikande
	5.02.01.1.06	Administrasi Umum Perangkat Daerah	Persentase Ketercapaian dari Seluruh Kegiatan pada Program Penunjang Urusan Pemerintahan Daerah Provinsi (%)				100.000	446.912.810.00				Meningkatkan Kualitas Reformasi Birokrasi dan Tata Kelola Pemerintahan				UPTD Pengelolaan Pendapatan Daerah Cikande
	5.02.01.1.06.0001	Penyediaan Komponen Instalasi Listrik/Penerangan Bangunan Kantor	Persentase Ketercapaian Kegiatan Administrasi Umum Perangkat Daerah Pada UPTD PPD Cikande (%)				100.000	21.983.652.00	(KOTA SERANG)	PENDAPATAN ASLI DAERAH (PAD)			Aparatur Bapenda	1	22.423.326.00	UPTD Pengelolaan Pendapatan Daerah Cikande
	5.02.01.1.06.0002	Penyediaan Peralatan dan Perlengkapan Kantor	Jumlah Paket Komponen Instalasi Listrik/Penerangan Bangunan Kantor yang Disediakan (Paket)		0.00	1	1	1.477.796.623.00	(KOTA SERANG)	PENDAPATAN ASLI DAERAH (PAD)			Aparatur Bapenda	1	150.752.555.00	UPTD Pengelolaan Pendapatan Daerah Cikande
	5.02.01.1.06.0003	Penyediaan Peralatan Rumah Tangga	Jumlah Paket Peralatan dan Perlengkapan Kantor yang Disediakan (Paket)		0.00	1	1	15.844.563.00	(KAB. SERANG)	PENDAPATAN ASLI DAERAH (PAD)			Aparatur Bapenda	1	32.481.454.00	UPTD Pengelolaan Pendapatan Daerah Cikande

NO	KODE	URUSAN/BIDANG URUSAN/PROGRAM/KEGIATAN/ SUB KEGIATAN	INDIKATOR PROGRAM/KEGIATAN/SUB KEGIATAN	Target Akhir Periode RPJMD	REALISASI CAPAIAN RKPD TAHUN 2022	PRAKIRAAN CAPAIAN TARGET RKPD TAHUN 2023	CAPAIAN KINERJA DAN KERANGKA PENDANAAN						KELOMPOK SASARAN	PRAKIRAAN MAJU RENCANA TAHUN 2025		PERANGKAT DAERAH PENANGGUNG JAWAB
							TARGET 2024	PAGU INDIKATIF (Rp)	LOKASI	SUMBER DANA	NASIONAL	PRIORITAS DAERAH		TARGET	PAGU INDIKATIF (Rp)	
1	5.02.01.1.06.0004	Penyediaan Bahan Logistik Kantor	Jumlah Paket Bahan Logistik Kantor yang Disediakan (Paket)	5	0.00	1	33.176.600,00	(KAB. SERANG)	PENDAPATAN ASLI DAERAH (PAD)	12	13	15	44.040.132,00	UPTD Pengelolaan Pendapatan Daerah Cikande		
	5.02.01.1.06.0005	Penyediaan Barang Cetakan dan Penggandaan	Jumlah Paket Barang Cetakan dan Penggandaan yang Disediakan (Paket)		0.00	1	146.103.372,00	(KAB. SERANG)	PENDAPATAN ASLI DAERAH (PAD)			1	149.025.439,00	UPTD Pengelolaan Pendapatan Daerah Cikande		
	5.02.01.1.06.0009	Penyelenggaraan Rapat Koordinasi dan Konsultasi SKPD	Jumlah Laporan Penyelenggaraan Rapat Koordinasi dan Konsultasi SKPD (Laporan)		0.00	1	20.808.000,00	(KAB. SERANG)	PENDAPATAN ASLI DAERAH (PAD)			1	21.224.160,00	UPTD Pengelolaan Pendapatan Daerah Cikande		
	5.02.01.1.06.0010	Penatausahaan Asip Dinamis pada SKPD	Jumlah Dokumen Penatausahaan Asip Dinamis pada SKPD (Dokumen)		0.00	1.00	61.200.000,00	(KAB. SERANG)	PENDAPATAN ASLI DAERAH (PAD)			1.00	62.424.000,00	UPTD Pengelolaan Pendapatan Daerah Cikande		
	5.02.01.1.08	Penyediaan Jasa Penunjang Urusan Pemerintahan Daerah	Persentase Ketercapaian Kegiatan Penyediaan Jasa Penunjang Urusan Pemerintahan Daerah Pada UPTD PPD Cikande (%)		0.00	100.000	2.192.053.626,00	(UPTD PPD Cikande, KAB. SERANG)	PENDAPATAN ASLI DAERAH (PAD)		Meningkatkan Kualitas Reformasi Birokrasi dan Tata Kelola Pemerintahan		2.664.294.698,00	UPTD Pengelolaan Pendapatan Daerah Cikande		
	5.02.01.1.08.0002	Penyediaan Jasa Komunikasi, Sumber Daya Air dan Listrik	Jumlah Laporan Penyediaan Jasa Komunikasi, Sumber Daya Air dan Listrik yang Disediakan (Laporan)		0.00	12	1.102.799.447,00	(KAB. SERANG)	PENDAPATAN ASLI DAERAH (PAD)			12	1.124.855.435,00	UPTD Pengelolaan Pendapatan Daerah Cikande		
	5.02.01.1.08.0003	Penyediaan Jasa Peralatan dan Perlengkapan Kantor	Jumlah Laporan Penyediaan Jasa Peralatan dan Perlengkapan Kantor yang Disediakan (Laporan)		0.00	12.00	109.355.520,00	(KAB. SERANG)	PENDAPATAN ASLI DAERAH (PAD)			12.00	539.942.631,00	UPTD Pengelolaan Pendapatan Daerah Cikande		
	5.02.01.1.08.0004	Penyediaan Jasa Pelayanan Umum Kantor	Jumlah Laporan Penyediaan Jasa Pelayanan Umum Kantor yang Disediakan (Laporan)		0.00	12	979.898.659,00	(KAB. SERANG)	PENDAPATAN ASLI DAERAH (PAD)			12	999.496.632,00	UPTD Pengelolaan Pendapatan Daerah Cikande		

NO	KODE	URUSAN/BIDANG URUSAN/PROGRAM/KEGIATAN/ SUB KEGIATAN	INDIKATOR PROGRAM/KEGIATAN/SUB KEGIATAN	Target Akhir Periode RPJMD	REALISASI CAPAIAN RKPD TAHUN 2022	PRAKIRAAN CAPAIAN TARGET RKPD TAHUN 2023	CAPAIAN KINERJA DAN KERANGKA PENDANAAN						KELOMPOK SASARAN	PRAKIRAAN MAJU RENCANA TAHUN 2025		PERANGKAT DAERAH PENANGGUNG JAWAB
							TARGET 2024	PAGU INDIKATIF (Rp)	LOKASI	SUMBER DANA	NASIONAL	DAERAH		TARGET	PAGU INDIKATIF (Rp)	
1	2	3	4	5	6	7	8	9	10	11	12	13	14	15	16	17
5.02.01.1.09	1.09	Pemeliharaan Barang Milik Daerah Penunjang Urusan Pemerintahan Daerah	Persentase Ketercapaian Kegiatan Pemeliharaan Barang Milik Daerah Penunjang Urusan Pemerintahan Daerah Pada UPTD PPD Cikande (%)	100.000			100.000	633.208.228,00				Meningkatkan Kualitas Reformasi Birokrasi dan Tata Kelola Pemerintahan			707.072.393,00	UPTD Pengelolaan Pendapatan Daerah Cikande
5.02.01.1.09.0001		Penyediaan Jasa Pemeliharaan, Biaya Pemeliharaan dan Pajak Kendaraan Perorangan Dinas atau Kendaraan Dinas Jabatan	Jumlah Kendaraan Perorangan Dinas atau Kendaraan Dinas Jabatan yang Dipelihara dan Dibayarkannya (Unit)	1	0.00	5.00	1	34.759.764,00	(KAB. SERANG)	PENDAPATAN ASLI DAERAH (PAD)			Aparatur Bapenda	5.00	35.454.959,00	UPTD Pengelolaan Pendapatan Daerah Cikande
5.02.01.1.09.0002		Penyediaan Jasa Pemeliharaan, Biaya Pemeliharaan, Pajak dan Perizinan Kendaraan Dinas Operasional atau Lapangan	Jumlah Kendaraan Dinas Operasional atau Lapangan yang Dipelihara dan Dibayarkannya (Unit)	13	0.00	6.00	13	177.523.452,00	(KAB. SERANG)	PENDAPATAN ASLI DAERAH (PAD)			Aparatur Bapenda	6.00	181.073.922,00	UPTD Pengelolaan Pendapatan Daerah Cikande
5.02.01.1.09.0006		Pemeliharaan Peralatan dan Mesin Lainnya	Jumlah Peralatan dan Mesin Lainnya yang Dipelihara (Unit)	85	0.00	75.00	85	98.713.020,00	(KAB. SERANG)	PENDAPATAN ASLI DAERAH (PAD)			Aparatur Bapenda	75.00	161.887.280,00	UPTD Pengelolaan Pendapatan Daerah Cikande
5.02.01.1.09.0009		Pemeliharaan/Rehabilitasi Gedung Kantor dan Bangunan Lainnya	Jumlah Gedung Kantor dan Bangunan Lainnya yang Dipelihara/Direhabilitasi (Unit)	1	0.00	1	1	271.211.992,00	(KAB. SERANG)	PENDAPATAN ASLI DAERAH (PAD)			Aparatur Bapenda	1	276.636.232,00	UPTD Pengelolaan Pendapatan Daerah Cikande
5.02.01.1.09.0011		Pemeliharaan/Rehabilitasi Sarana dan Prasarana Pendukung Gedung Kantor atau Bangunan Lainnya	Jumlah Sarana dan Prasarana Pendukung Gedung Kantor atau Bangunan Lainnya yang Dipelihara/Direhabilitasi (Unit)	1	0.00	1	1	51.000.000,00	(KAB. SERANG)	PENDAPATAN ASLI DAERAH (PAD)			Aparatur Bapenda	1	52.020.000,00	UPTD Pengelolaan Pendapatan Daerah Cikande
9.	5.02.04	PROGRAM PENGELOLAAN PENDAPATAN DAERAH	Persentase Peningkatan Pajak Daerah (%)	5.850				440.408.000,00				Meningkatkan Kualitas Reformasi Birokrasi dan Tata Kelola Pemerintahan			1.092.836.160,00	UPTD Pengelolaan Pendapatan Daerah Cikande

NO	KODE	URUSAN/BIDANG URUSAN/PROGRAM/KEGIATAN/ SUB KEGIATAN	INDIKATOR PROGRAM/KEGIATAN/SUB KEGIATAN	Target Akhir Periode RPJMD	REALISASI CAPAIAN RKPD TAHUN 2022	PRAKIRAAN CAPAIAN TARGET RKPD TAHUN 2023	CAPAIAN KINERJA DAN KERANGKA PENDANAAN						KELOMPOK SASARAN	PRAKIRAAN MAJU RENCANA TAHUN 2025		PERANGKAT DAERAH PENANGGUNG JAWAB	
							TARGET 2024	PAGU INDIKATIF (Rp)	LOKASI	SUMBER DANA	NASIONAL	PRIORITAS DAERAH		TARGET	PAGU INDIKATIF (Rp)		
1	5.02.04.1.01	Kegiatan Pengelolaan Pendapatan Daerah	Persentase Ketercapaian Kegiatan Pengelolaan Pendapatan Daerah pada UPTD PPD Cikande (%)	5		7	8	9	10	11	12	13	14	15	16	17	UPTD Pengelolaan Pendapatan Daerah Cikande
	5.02.04.1.01.0005	Pendataan dan Pendaftaran Objek Pajak Daerah	Jumlah Laporan Hasil Pendataan dan Pendaftaran Objek Pajak Daerah, Subyek Pajak dan Wajib Pajak Daerah (Laporan)		0.00	1.00	12	(KAB. SERANG)	PENDAPATAN ASLI DAERAH (PAD)	Memperkuat Stabilitas Polhukhankam dan Transformasi Pelayanan Publik	Meningkatkan Kualitas Reformasi Birokrasi dan Tata Kelola Pemerintahan		1.00		1.092.836.160,00	UPTD Pengelolaan Pendapatan Daerah Cikande	
	5.02.04.1.01.0007	Penetapan Wajib Pajak Daerah	Jumlah Dokumen Ketetapan Pajak Daerah (Dokumen Ketetapan)		0.00	2.00	1	(KAB. SERANG)	PENDAPATAN ASLI DAERAH (PAD)	Memperkuat Stabilitas Polhukhankam dan Transformasi Pelayanan Publik			2.00		30.000.000,00	UPTD Pengelolaan Pendapatan Daerah Cikande	
	5.02.04.1.01.0008	Pelayanan dan Konsultasi Pajak Daerah	Jumlah Laporan Permasalahan yang Telah Ditindaklanjuti dan Belum Ditindaklanjuti. (Laporan)		0.00	1.00	2	(KAB. SERANG)	PENDAPATAN ASLI DAERAH (PAD)	Memperkuat Stabilitas Polhukhankam dan Transformasi Pelayanan Publik				1.00	20.000.000,00	UPTD Pengelolaan Pendapatan Daerah Cikande	
	5.02.04.1.01.0010	Penagihan Pajak Daerah	Jumlah Dokumen Tertanggihnya WP yang Memiliki Piutang Pajak. (Dokumen SSPD)		0.00	37.00	2	(KAB. SERANG)	PENDAPATAN ASLI DAERAH (PAD)	Memperkuat Stabilitas Polhukhankam dan Transformasi Pelayanan Publik				37.00	592.836.160,00	UPTD Pengelolaan Pendapatan Daerah Cikande	
10.	5.02.01	PROGRAM PENUNJANG URUSAN PEMERINTAHAN DAERAH PROVINSI	Persentase Ketercapaian dari Seluruh Kegiatan pada Program Penunjang Urusan Pemerintahan Daerah Provinsi (%)				100.000	1.952.505.330,00				Meningkatkan Kualitas Reformasi Birokrasi dan Tata Kelola Pemerintahan			2.103.417.995,00	UPTD Pengelolaan Pendapatan Daerah Pandeglang	
	5.02.01.1.06	Administrasi Umum Perangkat Daerah						426.167.810,00				Meningkatkan Kualitas Reformasi Birokrasi dan Tata Kelola Pemerintahan			444.891.166,00	UPTD Pengelolaan Pendapatan Daerah Pandeglang	

NO	KODE	URUSAN/BIDANG URUSAN/PROGRAM/KEGIATAN/ SUB KEGIATAN	INDIKATOR PROGRAM/KEGIATAN/SUB PROGRAM/KEGIATAN	Target Akhir Periode RPJMD	REALISASI CAPAIAN RKPD TAHUN 2022	PRAKIRAAN CAPAIAN TARGET RKPD TAHUN 2023	CAPAIAN KINERJA DAN KERANGKA PENDANAAN						KELOMPOK SASARAN	PRAKIRAAN MAJU RENCANA TAHUN 2025		PERANGKAT DAERAH PENANGGUNG JAWAB
							TARGET 2024	PAGU INDIKATIF (Rp)	LOKASI	SUMBER DANA	NASIONAL	PRIORITAS DAERAH		TARGET	PAGU INDIKATIF (Rp)	
1	2	3	4	5	6	7	8	9	10	11	12	13	14	15	16	17
5.02.01.1.06.0001	Penyediaan Komponen Instalasi Listrik/Penerangan Bangunan Kantor	Persentase Ketercapaian Kegiatan Administrasi Umum Perangkat Daerah Pada UPTD PPD Pandeglang (%)	Jumlah Paket Komponen Instalasi Listrik/Penerangan Bangunan Kantor yang Disediakan (Paket)	0.00	1	100.000	27.543.060,00	(Jl. Raja Labuan No.Km. 3, Sukaratu, Kec. Majasari, Kabupaten Pandeglang, Banten 42217, KAB. PANDEGLANG)	PENDAPATAN ASLI DAERAH (PAD)	Memperkuat Ketahanan Ekonomi untuk Pertumbuhan yang Berkualitas dan Berkeadilan	1	Aparatur Bapenda	28.093.921,00	UPTD Pengelolaan Pendapatan Daerah Pandeglang		
5.02.01.1.06.0002	Penyediaan Peralatan dan Perlengkapan Kantor	Jumlah Paket Peralatan dan Perlengkapan Kantor yang Disediakan (Paket)	Jumlah Paket Peralatan dan Perlengkapan Kantor yang Disediakan (Paket)	0.00	1	15.670.920,00	15.670.920,00	(Jl. Raja Labuan No.Km. 3, Sukaratu, Kec. Majasari, Kabupaten Pandeglang, Banten 42217, KAB. PANDEGLANG)	PENDAPATAN ASLI DAERAH (PAD)	Memperkuat Ketahanan Ekonomi untuk Pertumbuhan yang Berkualitas dan Berkeadilan	1	Aparatur Bapenda	160.394.827,00	UPTD Pengelolaan Pendapatan Daerah Pandeglang		
5.02.01.1.06.0003	Penyediaan Peralatan Rumah Tangga	Jumlah Paket Peralatan Rumah Tangga yang Disediakan (Paket)	Jumlah Paket Peralatan Rumah Tangga yang Disediakan (Paket)	0.00	1	13.442.000,00	13.442.000,00	(Jl. Raja Labuan No.Km. 3, Sukaratu, Kec. Majasari, Kabupaten Pandeglang, Banten 42217, KAB. PANDEGLANG)	PENDAPATAN ASLI DAERAH (PAD)	Memperkuat Ketahanan Ekonomi untuk Pertumbuhan yang Berkualitas dan Berkeadilan	1	Aparatur Bapenda	22.104.338,00	UPTD Pengelolaan Pendapatan Daerah Pandeglang		
5.02.01.1.06.0004	Penyediaan Bahan Logistik Kantor	Jumlah Paket Bahan Logistik Kantor yang Disediakan (Paket)	Jumlah Paket Bahan Logistik Kantor yang Disediakan (Paket)	0.00	1	101.277.840,00	101.277.840,00	(Jl. Raja Labuan No.Km. 3, Sukaratu, Kec. Majasari, Kabupaten Pandeglang, Banten 42217, KAB. PANDEGLANG)	PENDAPATAN ASLI DAERAH (PAD)	Memperkuat Ketahanan Ekonomi untuk Pertumbuhan yang Berkualitas dan Berkeadilan	1	Aparatur Bapenda	17.790.840,00	UPTD Pengelolaan Pendapatan Daerah Pandeglang		
5.02.01.1.06.0005	Penyediaan Barang Cetak dan Penggandaan	Jumlah Paket Barang Cetak dan Penggandaan yang Disediakan (Paket)	Jumlah Paket Barang Cetak dan Penggandaan yang Disediakan (Paket)	0.00	1	103.303.397,00	103.303.397,00	(Jl. Raja Labuan No.Km. 3, Sukaratu, Kec. Majasari, Kabupaten Pandeglang, Banten 42217, KAB. PANDEGLANG)	PENDAPATAN ASLI DAERAH (PAD)	Memperkuat Ketahanan Ekonomi untuk Pertumbuhan yang Berkualitas dan Berkeadilan	1	Aparatur Bapenda	103.303.397,00	UPTD Pengelolaan Pendapatan Daerah Pandeglang		

NO	KODE	URUSAN/BIDANG URUSAN/PROGRAM/KEGIATAN/ SUB KEGIATAN	INDIKATOR PROGRAM/KEGIATAN/SUB KEGIATAN	Target Akhir Periode RPJMD	REALISASI CAPAIAN RKPD TAHUN 2022	PRAKIRAAN CAPAIAN TARGET RKPD TAHUN 2023	CAPAIAN KINERJA DAN KERANGKA PENDANAAN				KELOMPOK SASARAN		PRAKIRAAN MAJU RENCANA TAHUN 2025		PERANGKAT DAERAH PENANGGUNG JAWAB	
							TARGET 2024	PAGU INDIKATIF (Rp)	LOKASI	SUMBER DANA	NASIONAL	PRIORITAS DAERAH	TARGET	PAGU INDIKATIF (Rp)		
1	2	3	4	5	6	7	8	9	10	11	12	13	14	15	16	17
	5.02.01.1.06.0009	Penyelenggaraan Rapat Koordinasi dan Konsultasi SKPD	Jumlah Paket Barang Cetakan dan Penggandaan yang Disediakan (Paket)		0.00	1	1	70.184.160.00	(Jl. Raya Labuan No.Km. 3, Sukaratu, Kec. Majasari, Kabupaten Pandeglang, Banten 42217, KAB. PANDEGLANG)	PENDAPATAN ASLI DAERAH (PAD)	Memperkuat Ketahanan Ekonomi untuk Pertumbuhan yang Berkualitas dan Berkeadilan		Aparatur Bapenda	1		UPTD Pengelolaan Pendapatan Daerah Pandeglang
	5.02.01.1.06.0010	Penatausahaan Arsip Dinamis pada SKPD	Jumlah Laporan Penyelenggaraan Rapat Koordinasi dan Konsultasi SKPD (Laporan)		0.00	1	1	40.800.000.00	(Jl. Raya Labuan No.Km. 3, Sukaratu, Kec. Majasari, Kabupaten Pandeglang, Banten 42217, KAB. PANDEGLANG)	PENDAPATAN ASLI DAERAH (PAD)	Memperkuat Ketahanan Ekonomi untuk Pertumbuhan yang Berkualitas dan Berkeadilan		Aparatur Bapenda	1		UPTD Pengelolaan Pendapatan Daerah Pandeglang
	5.02.01.1.08	Penyediaan Jasa Penunjang Urusan Pemerintahan Daerah	Jumlah Dokumen Penatausahaan Arsip Dinamis pada SKPD (Dokumen)		0.00	1.00	1.00	1.356.280.620.00	(Jl. Raya Labuan No.Km. 3, Sukaratu, Kec. Majasari, Kabupaten Pandeglang, Banten 42217, KAB. PANDEGLANG)	PENDAPATAN ASLI DAERAH (PAD)	Meningkatkan Kualitas Relokasi dan Tata Kelola Pemerintahan		Aparatur Bapenda	1.00		UPTD Pengelolaan Pendapatan Daerah Pandeglang
	5.02.01.1.08.0002	Penyediaan Jasa Komunikasi, Sumber Daya Air dan Listrik	Persentase Ketercapaian Kegiatan Penyediaan Jasa Penunjang Urusan Pemerintahan Daerah Pada UPTD PPD Pandeglang (%)				100.000	367.116.820.00			Memperkuat Ketahanan Ekonomi untuk Pertumbuhan yang Berkualitas dan Berkeadilan		Aparatur Bapenda	12	374.459.156.00	UPTD Pengelolaan Pendapatan Daerah Pandeglang
	5.02.01.1.08.0003	Penyediaan Jasa Peralatan dan Perlengkapan Kantor	Jumlah Laporan Penyediaan Jasa Komunikasi, Sumber Daya Air dan Listrik yang Disediakan (Laporan)		0.00	12	12	106.040.000.00	(Jl. Raya Labuan No.Km. 3, Sukaratu, Kec. Majasari, Kabupaten Pandeglang, Banten 42217, KAB. PANDEGLANG)	PENDAPATAN ASLI DAERAH (PAD)	Memperkuat Ketahanan Ekonomi untuk Pertumbuhan yang Berkualitas dan Berkeadilan		Aparatur Bapenda		210.160.800.00	UPTD Pengelolaan Pendapatan Daerah Pandeglang

NO	KODE	URUSAN/BIDANG URUSAN/PROGRAM/KEGIATAN/ SUB KEGIATAN	INDIKATOR PROGRAM/KEGIATAN/SUB KEGIATAN	Target Akhir Periode RPJMD	REALISASI CAPAIAN RKPD TAHUN 2022	PRAKIRAAN CAPAIAN TARGET RKPD TAHUN 2023	CAPAIAN KINERJA DAN KERANGKA PENDANAAN						KELOMPOK SASARAN	PRAKIRAAN MAJU RENCANA TAHUN 2025		PERANGKAT DAERAH PENANGGUNG JAWAB
							TARGET 2024	PAGU INDIKATIF (Rp)	LOKASI	SUMBER DANA	NASIONAL	PRIORITAS DAERAH		TARGET	PAGU INDIKATIF (Rp)	
1	2		4	5	6	7	8	9	10	11	12	13	14	15	16	17
	5.02.01.1.08.0004	Penyediaan Jasa Pelayanan Umum Kantor	Jumlah Laporan Penyediaan Jasa Peralatan dan Perlengkapan Kantor yang Disediakan (Laporan)		0.00	12	12	883.123.800,00	(Jl. Raya Labuan No.Km. 3, Sukaratu, Kec. Majasari, Kabupaten Pandeglang, Banten 42217, KAB. PANDEGLANG)	PENDAPATAN ASLI DAERAH (PAD)	Memperkuat Ketahanan Ekonomi untuk Pertumbuhan yang Berkualitas dan Berkeadilan		Aparatur Bapenda	12		UPTD Pengelolaan Pendapatan Daerah Pandeglang
	5.02.01.1.09	Pemeliharaan Barang Milik Daerah Penunjang Urusan Pemerintahan	Jumlah Laporan Penyediaan Jasa Pelayanan Umum Kantor yang Disediakan (Laporan)		0.00	12	12	170.056.900,00	(Jl. Raya Labuan No.Km. 3, Sukaratu, Kec. Majasari, Kabupaten Pandeglang, Banten 42217, KAB. PANDEGLANG)	PENDAPATAN ASLI DAERAH (PAD)		Meningkatkan Kualitas Reformasi dan Tata Kelola Pemerintahan	Aparatur Bapenda	12	173.120.597,00	UPTD Pengelolaan Pendapatan Daerah Pandeglang
	5.02.01.1.09.0001	Penyediaan Jasa Pemeliharaan, Biaya Pemeliharaan dan Pajak Kendaraan Perorangan Dinas atau Kendaraan Dinas Jabatan	Persentase Ketercapaian Kegiatan Pemeliharaan Barang Milik Daerah Penunjang Urusan Pemerintahan Daerah Pada UPTD PPD Pandeglang (%)			100.000		33.744.100,00	(Jl. Raya Labuan No.Km. 3, Sukaratu, Kec. Majasari, Kabupaten Pandeglang, Banten 42217, KAB. PANDEGLANG)	PENDAPATAN ASLI DAERAH (PAD)	Memperkuat Ketahanan Ekonomi untuk Pertumbuhan yang Berkualitas dan Berkeadilan		Aparatur Bapenda	2.00		UPTD Pengelolaan Pendapatan Daerah Pandeglang
	5.02.01.1.09.0002	Penyediaan Jasa Pemeliharaan, Biaya Pemeliharaan, Pajak dan Perizinan Kendaraan Dinas Operasional atau Lapangan	Jumlah Kendaraan Perorangan Dinas atau Kendaraan Dinas Jabatan yang Dipelihara dan Dibayarkan Pajaknya (Unit)		0.00	2.00	1	34.078.200,00	(Jl. Raya Labuan No.Km. 3, Sukaratu, Kec. Majasari, Kabupaten Pandeglang, Banten 42217, KAB. PANDEGLANG)	PENDAPATAN ASLI DAERAH (PAD)	Memperkuat Ketahanan Ekonomi untuk Pertumbuhan yang Berkualitas dan Berkeadilan		Aparatur Bapenda	6	34.759.764,00	UPTD Pengelolaan Pendapatan Daerah Pandeglang
	5.02.01.1.09.0006	Pemeliharaan Peralatan dan Mesin Lainnya	Jumlah Kendaraan Dinas Operasional atau Lapangan yang Dipelihara dan Dibayarkan Pajak dan Perizinannya (Unit)		0.00	6	6	34.078.200,00	(Jl. Raya Labuan No.Km. 3, Sukaratu, Kec. Majasari, Kabupaten Pandeglang, Banten 42217, KAB. PANDEGLANG)	PENDAPATAN ASLI DAERAH (PAD)	Memperkuat Ketahanan Ekonomi untuk Pertumbuhan yang Berkualitas dan Berkeadilan		Aparatur Bapenda	6	34.759.764,00	UPTD Pengelolaan Pendapatan Daerah Pandeglang

NO	KODE	URUSAN/BIDANG URUSAN/PROGRAM/KEGIATAN/ SUB KEGIATAN	INDIKATOR PROGRAM/KEGIATAN/SUB KEGIATAN	Target Akhir Periode RPJMD	REALISASI CAPAIAN RKPD TAHUN 2022	PRAKIRAAN CAPAIAN TARGET RKPD TAHUN 2023	CAPAIAN KINERJA DAN KERANGKA PENDANAAN						KELOMPOK SASARAN	PRAKIRAAN MAJU RENCANA TAHUN 2025		PERANGKAT DAERAH PENANGGUNG JAWAB
							TARGET 2024	PAGU INDIKATIF (Rp)	LOKASI	SUMBER DANA	NASIONAL	PRIORITAS DAERAH		TARGET	PAGU INDIKATIF (Rp)	
1	2	3	4	5	6	7	8	9	10	11	12	13	14	15	16	17
	5.02.01.1.09.0009	Pemeliharaan/rehabilitasi Gedung Kantor dan Bangunan Lainnya	Jumlah Peralatan dan Mesin Lainnya yang Dipelihara (Unit)		0.00	40	40	34.078.200,00	(Jl. Raya Labuan No.Km. 3, Sukaratu, Kec. Majasari, Kabupaten Pandeglang, Banten 42217, KAB. PANDEGLANG)	PENDAPATAN ASLI DAERAH (PAD)	Memperkuat Ketahanan Ekonomi untuk Pertumbuhan yang Berkualitas dan Berkeadilan		Aparatur Bapenda	40		UPTD Pengelolaan Pendapatan Daerah Pandeglang
	5.02.01.1.09.0011	Pemeliharaan/rehabilitasi Sarana dan Prasarana Pendukung Gedung Kantor atau Bangunan Lainnya	Jumlah Gedung Kantor dan Bangunan Lainnya yang Dipelihara/Direhabilitasi (Unit)		0.00	1	1	34.078.200,00	(Jl. Raya Labuan No.Km. 3, Sukaratu, Kec. Majasari, Kabupaten Pandeglang, Banten 42217, KAB. PANDEGLANG)	PENDAPATAN ASLI DAERAH (PAD)	Memperkuat Ketahanan Ekonomi untuk Pertumbuhan yang Berkualitas dan Berkeadilan		Aparatur Bapenda	1		UPTD Pengelolaan Pendapatan Daerah Pandeglang
11.	5.02.04	PROGRAM PENGELOLAAN PENDAPATAN DAERAH	Persentase Peningkatan Pajak Daerah (%)		0.00	1	1	440.283.100,00	(Jl. Raya Labuan No.Km. 3, Sukaratu, Kec. Majasari, Kabupaten Pandeglang, Banten 42217, KAB. PANDEGLANG)	PENDAPATAN ASLI DAERAH (PAD)	Meningkatkan Kualitas Reformasi Birokrasi dan Tata Kelola Pemerintahan				1.067.968.031,00	UPTD Pengelolaan Pendapatan Daerah Pandeglang
	5.02.04.1.01	Kegiatan Pengeluaran Pendapatan Daerah	Persentase Ketercapaian Kegiatan Pengelolaan Pendapatan Daerah pada UPTD PPD Pandeglang (%)				100.000	440.283.100,00			Meningkatkan Kualitas Reformasi Birokrasi dan Tata Kelola Pemerintahan				1.067.968.031,00	UPTD Pengelolaan Pendapatan Daerah Pandeglang
	5.02.04.1.01.0005	Pendataan dan Pendafataran Objek Pajak Daerah	Jumlah Laporan Hasil Pendataan dan Pendafataran Objek Pajak Daerah, Subyek Pajak dan Wajib Pajak Daerah (Laporan)		0.00	1.00	12	150.000.000,00	(Jl. Raya Labuan No.Km. 3, Sukaratu, Kec. Majasari, Kabupaten Pandeglang, Banten 42217, KAB. PANDEGLANG)	PENDAPATAN ASLI DAERAH (PAD)	Memperkuat Stabilitas Polhukhankam dan Transformasi Pelayanan Publik		Wajib Pajak	1.00	450.000.000,00	UPTD Pengelolaan Pendapatan Daerah Pandeglang

NO	KODE	URUSAN/BIDANG URUSAN/PROGRAM/KEGIATAN/ SUB URUSAN/PROGRAM/KEGIATAN/ SUB URUSAN/PROGRAM/KEGIATAN/ SUB	INDIKATOR PROGRAM/KEGIATAN/SUB PROGRAM/KEGIATAN/SUB PROGRAM/KEGIATAN/SUB	Target Akhir Periode RPJMD	REALISASI CAPAIAN RKPD TAHUN 2022	PRAKIRAAN CAPAIAN TARGET RKPD TAHUN 2023	CAPAIAN KINERJA DAN KERANGKA PENDANAAN						KELOMPOK SASARAN	PRAKIRAAN MAJU RENCANA TAHUN 2025		PERANGKAT DAERAH PENANGGUNG JAWAB	
							TARGET 2024	PAGU INDIKATIF (Rp)	LOKASI	SUMBER DANA	NASIONAL	DAERAH		TARGET	PAGU INDIKATIF (Rp)		
1	5.02.04.1.01.0007	Penetapan Wajib Pajak Daerah	Jumlah Dokumen Keterapan Pajak Daerah (Dokumen Keterapan)	5	0.00	2.00	8	30.000.000.000	(Jl. Raya Labuan No.Km. 3, Sukaratu, Kec. Majasari, Kabupaten Pandeglang, Banten 42217, KAB. PANDEGLANG)	PENDAPATAN ASLI DAERAH (PAD)	12	13	14	15	16	17	UPTD Pengelolaan Pendapatan Daerah Pandeglang
	5.02.04.1.01.0008	Pelayanan dan Konsultasi Pajak Daerah	Jumlah Laporan Permasalahan yang Telah Ditindaklanjuti dan Belum Ditindaklanjuti. (Laporan)		0.00	1.00	2	10.000.000.000	(Jl. Raya Labuan No.Km. 3, Sukaratu, Kec. Majasari, Kabupaten Pandeglang, Banten 42217, KAB. PANDEGLANG)	PENDAPATAN ASLI DAERAH (PAD)				1.00			UPTD Pengelolaan Pendapatan Daerah Pandeglang
	5.02.04.1.01.0010	Penagihan Pajak Daerah	Jumlah Dokumen Tertunggaknya WP yang Memiliki Piutang Pajak. (Dokumen SSPD)		0.00	25.00	2	250.293.100.000	(Jl. Raya Labuan No.Km. 3, Sukaratu, Kec. Majasari, Kabupaten Pandeglang, Banten 42217, KAB. PANDEGLANG)	PENDAPATAN ASLI DAERAH (PAD)				25.00			UPTD Pengelolaan Pendapatan Daerah Pandeglang
12.	5.02.01	PROGRAM PENUNJANG URUSAN PEMERINTAHAN DAERAH PROVINSI	Persentase Ketercapaian dari Seluruh Kegiatan pada Program Penunjang Urusan Pemerintahan Daerah Provinsi (%)				100.000	2.436.927.147,00							2.545.053.754,00		UPTD Pengelolaan Pendapatan Daerah Rangkasbitung
	5.02.01.1.06	Administrasi Umum Perangkat Daerah	Persentase Ketercapaian Kegiatan Administrasi Umum Perangkat Daerah Pada UPTD PPD Rangkasbitung (%)				100.000	462.221.075.00							481.665.497,00		UPTD Pengelolaan Pendapatan Daerah Rangkasbitung
	5.02.01.1.06.0001	Penyediaan Komponen Instalasi Listrik/Penerangan Bangunan Kantor						41.695.070.00							42.528.972,00		UPTD Pengelolaan Pendapatan Daerah Rangkasbitung

NO	KODE	URUSAN/BIDANG URUSAN/PROGRAM/KEGIATAN/ SUB KEGIATAN	INDIKATOR PROGRAM/KEGIATAN/SUB KEGIATAN	Target Akhir Periode RPJMD	REALISASI CAPAIAN RKPD TAHUN 2022	PRAKIRAAN CAPAIAN TARGET RKPD TAHUN 2023	CAPAIAN KINERJA DAN KERANGKA PENDANAAN						KELOMPOK SASARAN	PRAKIRAAN MAJU RENCANA TAHUN 2025		PERANGKAT DAERAH PENANGGUNG JAWAB
							TARGET 2024	PAGU INDIKATIF (Rp)	LOKASI	SUMBER DANA	NASIONAL	PRIORITAS DAERAH		TARGET	PAGU INDIKATIF (Rp)	
1	2	3	4	5	6	7	8	9	10	11	12	13	14	15	16	17
	5.02.01.1.06.0002	Penyediaan Peralatan dan Perlengkapan Kantor	Jumlah Paket Komponen Instalasi Listrik/Penerangan Bangunan Kantor yang Disediakan (Paket)		0.00	1	1	199.270.933,00	(East Rangkasbitung, Rangkasbitung, Lebak Regency, Banten 42313, KAB. LEBAK)	PENDAPATAN ASLI DAERAH (PAD)	Memperkuat Ketahanan Ekonomi untuk Pertumbuhan yang Berkualitas dan Berkeadilan		Aparatur Bapenda	1		UPTD Pengelolaan Pendapatan Daerah Rangkasbitung
	5.02.01.1.06.0003	Penyediaan Peralatan Rumah Tangga	Jumlah Paket Peralatan dan Perlengkapan Kantor yang Disediakan (Paket)		0.00	1	1	4.057.560,00	(East Rangkasbitung, Rangkasbitung, Lebak Regency, Banten 42313, KAB. LEBAK)	PENDAPATAN ASLI DAERAH (PAD)	Memperkuat Ketahanan Ekonomi untuk Pertumbuhan yang Berkualitas dan Berkeadilan		Aparatur Bapenda	1		UPTD Pengelolaan Pendapatan Daerah Rangkasbitung
	5.02.01.1.06.0004	Penyediaan Bahan Logistik Kantor	Jumlah Paket Peralatan Rumah Tangga yang Disediakan (Paket)		0.00	1	1	21.295.232,00	(East Rangkasbitung, Rangkasbitung, Lebak Regency, Banten 42313, KAB. LEBAK)	PENDAPATAN ASLI DAERAH (PAD)	Memperkuat Ketahanan Ekonomi untuk Pertumbuhan yang Berkualitas dan Berkeadilan		Aparatur Bapenda	1	31.921.137,00	UPTD Pengelolaan Pendapatan Daerah Rangkasbitung
	5.02.01.1.06.0005	Penyediaan Barang Cetak dan Penggandaan	Jumlah Paket Bahan Logistik Kantor yang Disediakan (Paket)		0.00	1	1	83.262.172,00	(East Rangkasbitung, Rangkasbitung, Lebak Regency, Banten 42313, KAB. LEBAK)	PENDAPATAN ASLI DAERAH (PAD)	Memperkuat Ketahanan Ekonomi untuk Pertumbuhan yang Berkualitas dan Berkeadilan		Aparatur Bapenda	1	84.927.415,00	UPTD Pengelolaan Pendapatan Daerah Rangkasbitung
	5.02.01.1.06.0009	Penyelenggaraan Rapat Koordinasi dan Konsultasi SKPD	Jumlah Paket Barang Cetak dan Penggandaan yang Disediakan (Paket)		0.00	1	1	60.624.108,00	(East Rangkasbitung, Rangkasbitung, Lebak Regency, Banten 42313, KAB. LEBAK)	PENDAPATAN ASLI DAERAH (PAD)	Memperkuat Ketahanan Ekonomi untuk Pertumbuhan yang Berkualitas dan Berkeadilan		Aparatur Bapenda	1	61.636.590,00	UPTD Pengelolaan Pendapatan Daerah Rangkasbitung
	5.02.01.1.06.0010	Penatausahaan Asip Dinamis pada SKPD	Jumlah Laporan Penyelenggaraan Rapat Koordinasi dan Konsultasi SKPD (Laporan)		0.00	1	1	52.016.000,00	(East Rangkasbitung, Rangkasbitung, Lebak Regency, Banten 42313, KAB. LEBAK)	PENDAPATAN ASLI DAERAH (PAD)	Memperkuat Ketahanan Ekonomi untuk Pertumbuhan yang Berkualitas dan Berkeadilan		Aparatur Bapenda	1	53.056.320,00	UPTD Pengelolaan Pendapatan Daerah Rangkasbitung

NO	KODE	URUSAN/PROGRAM/KEGIATAN/ SUB KEGIATAN	INDIKATOR PROGRAM/KEGIATAN/SUB KEGIATAN	Target Akhir Periode RPJMD	REALISASI CAPAIAN RKPD TAHUN 2022	PRAKIRAAN CAPAIAN TARGET RKPD TAHUN 2023	CAPAIAN KINERJA DAN KERANGKA PENDANAAN						KELOMPOK SASARAN	PRAKIRAAN MAJU RENCANA TAHUN 2025		PERANGKAT DAERAH PENANGGUNG JAWAB
							TARGET 2024	PAGU INDIKATIF (Rp)	LOKASI	SUMBER DANA	NASIONAL	PRIORITAS DAERAH		TARGET	PAGU INDIKATIF (Rp)	
1	2	3	4	5	6	7	8	9	10	11	12	13	14	15	16	17
			Jumlah Dokumen Penatausahaan Arsip Dinamis pada SKPD (Dokumen)		0.00	2.00	1.00		(East Rangkasbitung, Lebak Regency, Banten 42313, KAB. LEBAK)	PENDAPATAN ASLI DAERAH (PAD)			Aparatur Bapenda	1.00		
5.02.01.1.08		Penyediaan Jasa Penunjang Urusan Pemerintahan Daerah	Persentase Ketercapaian Kegiatan Penyediaan Jasa Penunjang Urusan Pemerintahan Daerah Pada UPTD PPD Rangkasbitung (%)				100.000	1.538.020.407,00				Meningkatkan Kualitas Reformasi Birokrasi dan Tata Kelola Pemerintahan			1.568.780.815,00	UPTD Pengelolaan Pendapatan Daerah Rangkasbitung
5.02.01.1.08.0002		Penyediaan Jasa Komunikasi, Sumber Daya Air dan Listrik						501.051.646,00			Memperkuat Ketahanan Ekonomi untuk Pertumbuhan yang Berkualitas dan Berkeadilan				511.072.679,00	UPTD Pengelolaan Pendapatan Daerah Rangkasbitung
5.02.01.1.08.0003		Penyediaan Jasa Peralatan dan Perlengkapan Kantor	Jumlah Laporan Penyediaan Jasa Komunikasi, Sumber Daya Air dan Listrik yang Disediakan (Laporan)		0.00	12	12	98.994.060,00	(East Rangkasbitung, Lebak Regency, Banten 42313, KAB. LEBAK)	PENDAPATAN ASLI DAERAH (PAD)			Aparatur Bapenda	12		UPTD Pengelolaan Pendapatan Daerah Rangkasbitung
5.02.01.1.08.0004		Penyediaan Jasa Pelayanan Umum Kantor	Jumlah Laporan Penyediaan Jasa Peralatan dan Perlengkapan Kantor yang Disediakan (Laporan)		0.00	12	12	937.974.701,00	(East Rangkasbitung, Lebak Regency, Banten 42313, KAB. LEBAK)	PENDAPATAN ASLI DAERAH (PAD)			Aparatur Bapenda	12		UPTD Pengelolaan Pendapatan Daerah Rangkasbitung
5.02.01.1.08.0004		Penyediaan Jasa Pelayanan Umum Kantor	Jumlah Laporan Penyediaan Jasa Pelayanan Umum Kantor yang Disediakan (Laporan)		0.00	12	12	436.685.665,00	(East Rangkasbitung, Lebak Regency, Banten 42313, KAB. LEBAK)	PENDAPATAN ASLI DAERAH (PAD)			Aparatur Bapenda	12		UPTD Pengelolaan Pendapatan Daerah Rangkasbitung
5.02.01.1.09		Pemeliharaan Barang Milik Daerah Penunjang Urusan Pemerintahan Daerah	Persentase Ketercapaian Kegiatan Pemeliharaan Barang Milik Daerah Penunjang Urusan Pemerintahan Daerah Pada UPTD PPD Rangkasbitung (%)				100.000	436.685.665,00				Meningkatkan Kualitas Reformasi Birokrasi dan Tata Kelola Pemerintahan			494.607.442,00	UPTD Pengelolaan Pendapatan Daerah Rangkasbitung

NO	KODE	URUSAN/BIDANG URUSAN/PROGRAM/KEGIATAN/ SUB KEGIATAN	INDIKATOR PROGRAM/KEGIATAN/SUB KEGIATAN	Target Akhir Periode RPJMD	REALISASI CAPAIAN RKPD TAHUN 2022	PRAKIRAAN CAPAIAN TARGET RKPD TAHUN 2023	CAPAIAN KINERJA DAN KERANGKA PENDANAAN						KELompok Sasaran	PRAKIRAAN MAJU RENCANA TAHUN 2025		PERANGKAT DAERAH PENANGGUNG JAWAB	
							TARGET 2024	PAGU INDIKATIF (Rp)	LOKASI	SUMBER DANA	NASIONAL	PRIORITAS DAERAH		TARGET	PAGU INDIKATIF (Rp)		
1	5.02.01.1.09.0001	Penyediaan Jasa Pemeliharaan, Biaya Pemeliharaan dan Pajak Kendaraan Perorangan Dinas atau Kendaraan Dinas Jabatan	Jumlah Kendaraan Perorangan Dinas atau Kendaraan Dinas Jabatan yang Dipelihara dan Dibayarkan Pajaknya (Unit)	5	0.00	2.00	8	47.244.564,00	(East Rangkasbitung, Rangkasbitung, Lebak Regency, Banten 42313, KAB. LEBAK)	PENDAPATAN ASLI DAERAH (PAD)	12	13	14	15	16	17	UPTD Pengelolaan Pendapatan Daerah Rangkasbitung
	5.02.01.1.09.0002	Penyediaan Jasa Pemeliharaan, Biaya Pemeliharaan, Pajak dan Perizinan Kendaraan Dinas Operasional atau Lapangan	Jumlah Kendaraan Dinas Operasional atau Lapangan yang Dipelihara dan Dibayarkan Pajak dan Periznannya (Unit)		0.00	7	7	162.344.016,00	(East Rangkasbitung, Lebak Regency, Banten 42313, KAB. LEBAK)	PENDAPATAN ASLI DAERAH (PAD)				2.00			UPTD Pengelolaan Pendapatan Daerah Rangkasbitung
	5.02.01.1.09.0006	Pemeliharaan Peralatan dan Mesin Lainnya	Jumlah Peralatan dan Mesin Lainnya yang Dipelihara (Unit)		0.00	50	50	62.693.885,00	(East Rangkasbitung, Lebak Regency, Banten 42313, KAB. LEBAK)	PENDAPATAN ASLI DAERAH (PAD)				7			UPTD Pengelolaan Pendapatan Daerah Rangkasbitung
	5.02.01.1.09.0009	Pemeliharaan/Rehabilitasi Gedung Kantor dan Bangunan Lainnya	Jumlah Gedung Kantor dan Bangunan Lainnya yang Dipelihara/Direhabilitasi (Unit)		0.00	1	1	155.652.000,00	(East Rangkasbitung, Lebak Regency, Banten 42313, KAB. LEBAK)	PENDAPATAN ASLI DAERAH (PAD)				50			UPTD Pengelolaan Pendapatan Daerah Rangkasbitung
	5.02.01.1.09.0011	Pemeliharaan/Rehabilitasi Sarana dan Prasarana Pendukung Gedung Kantor atau Bangunan Lainnya	Jumlah Sarana dan Prasarana Pendukung Gedung Kantor atau Bangunan Lainnya yang Dipelihara/Direhabilitasi (Unit)		0.00	1	1	8.751.200,00	(East Rangkasbitung, Lebak Regency, Banten 42313, KAB. LEBAK)	PENDAPATAN ASLI DAERAH (PAD)				1			UPTD Pengelolaan Pendapatan Daerah Rangkasbitung
13.	5.02.04	PROGRAM PENGELOLAAN PENDAPATAN DAERAH	Persentase Peningkatan Pajak Daerah (%)				5.850	440.180.000,00							1.049.763.600,00		UPTD Pengelolaan Pendapatan Daerah Rangkasbitung

NO	KODE	URUSAN/BIDANG URUSAN/PROGRAM/KEGIATAN/ SUB KEGIATAN	INDIKATOR PROGRAM/KEGIATAN/SUB KEGIATAN	Target Akhir Periode RPJMD	REALISASI CAPAIAN RKPD TAHUN 2022	PRAKIRAAN CAPAIAN TARGET RKPD TAHUN 2023	CAPAIAN KINERJA DAN KERANGKA PENDANAAN						KELOMPOK SASARAN	PRAKIRAAN MAJU RENCANA TAHUN 2025		PERANGKAT DAERAH PENANGGUNG JAWAB
							TARGET 2024	PAGU INDIKATIF (Rp)	LOKASI	SUMBER DANA	NASIONAL	PRIORITAS DAERAH		TARGET	PAGU INDIKATIF (Rp)	
1	2	3	4	5	6	7	8	9	10	11	12	13	14	15	16	17
5.02.04.1.01	1.01	Kegiatan Pengelolaan Pendapatan Daerah						440.180.000.000				Meningkatkan Kualitas Reformasi Birokrasi dan Tata Kelola Pemerintahan			1.049.763.600.000	UPTD Pengelolaan Pendapatan Daerah Rangkasbitung
5.02.04.1.01.0005		Pendataan dan Pendaftaran Objek Pajak Daerah	Persentase Ketercapaian Kegiatan Pengelolaan Pendapatan Daerah pada UPTD PPD Rangkasbitung (%)				100.000	150.000.000.000			Memperkuat Stabilitas Polhukhankam dan Transformasi Pelayanan Publik				450.000.000.000	UPTD Pengelolaan Pendapatan Daerah Rangkasbitung
5.02.04.1.01.0007		Penetapan Wajib Pajak Daerah	Jumlah Laporan Hasil Pendataan dan Pendaftaran Objek Pajak Daerah, Subyek Pajak dan Wajib Pajak Daerah (Laporan)		0.00	1.00	12		(East Rangkasbitung, Lebak Rangkasbitung, Lebak Regency, Banten 42313, KAB. LEBAK)	PENDAPATAN ASLI DAERAH (PAD)			Wajib Pajak	1.00		
5.02.04.1.01.0008		Pelayanan dan Konsultasi Pajak Daerah	Jumlah Dokumen Ketetapan Pajak Daerah (Dokumen Ketetapan)		0.00	2.00	1	10.000.000.000	(East Rangkasbitung, Lebak Rangkasbitung, Lebak Regency, Banten 42313, KAB. LEBAK)	PENDAPATAN ASLI DAERAH (PAD)			Wajib Pajak	2.00	30.000.000.000	UPTD Pengelolaan Pendapatan Daerah Rangkasbitung
5.02.04.1.01.0010		Penagihan Pajak Daerah	Jumlah Laporan Permasalahan yang Telah Ditindaklanjuti dan Belum Ditindaklanjuti. (Laporan)		0.00	1.00	2	250.180.000.000	(East Rangkasbitung, Lebak Rangkasbitung, Lebak Regency, Banten 42313, KAB. LEBAK)	PENDAPATAN ASLI DAERAH (PAD)			Wajib Pajak	1.00	20.000.000.000	UPTD Pengelolaan Pendapatan Daerah Rangkasbitung
5.02.04.1.01.0010		Penagihan Pajak Daerah	Jumlah Dokumen Tertangguhnya WP yang Memiliki Piutang Pajak. (Dokumen SSPD)		0.00	13.00	2		(East Rangkasbitung, Lebak Rangkasbitung, Lebak Regency, Banten 42313, KAB. LEBAK)	PENDAPATAN ASLI DAERAH (PAD)			Wajib Pajak	13.00	549.763.600.000	UPTD Pengelolaan Pendapatan Daerah Rangkasbitung
14.	5.02.01	PROGRAM PENUNJANG URUSAN PEMERINTAHAN DAERAH PROVINSI	Persentase Ketercapaian dari Seluruh Kegiatan pada Program Penunjang Urusan Pemerintahan Daerah Provinsi (%)				100.000	3.566.609.542.000				Meningkatkan Kualitas Reformasi Birokrasi dan Tata Kelola Pemerintahan			3.871.521.732.000	UPTD Pengelolaan Pendapatan Daerah Malingping

NO	KODE	URUSAN/BIDANG URUSAN/PROGRAM/KEGIATAN/ SUB KEGIATAN	INDIKATOR PROGRAM/KEGIATAN/SUB KEGIATAN	Target Akhir Periode RPJMD	REALISASI CAPAIAN RKPD TAHUN 2022	PRAKIRAAN CAPAIAN TARGET RKPD TAHUN 2023	CAPAIAN KINERJA DAN KERANGKA PENDANAAN						KELOMPOK SASARAN	PRAKIRAAN MAJU RENCANA TAHUN 2025		PERANGKAT DAERAH PENANGGUNG JAWAB
							TARGET 2024	PAGU INDIKATIF (Rp)	LOKASI	SUMBER DANA	NASIONAL	PRIORITAS DAERAH		TARGET	PAGU INDIKATIF (Rp)	
1	2	3	4	5	6	7	8	9	10	11	12	13	14	15	16	17
5.02.01.1.06	2	Administrasi Umum Perangkat Daerah	Persentase Ketercapaian Kegiatan Administrasi Umum Perangkat Daerah Pada UPTD PPD Malingping (%)				100.000	442.255.318,00				Meningkatkan Kualitas Reformasi Birokrasi dan Tata Kelola Pemerintahan		15	541.880.424,00	UPTD Pengelolaan Pendapatan Daerah Malingping
5.02.01.1.06.0001		Penyediaan Komponen Instalasi Listrik/Penerangan Bangunan Kantor	Jumlah Paket Komponen Instalasi Listrik/Penerangan Bangunan Kantor yang Disediakan (Paket)		0.00	1		12.001.015,00	(Jl. Baru, Sukamanah, Kec. Malingping, Kabupaten Lebak, Banten 42391, KAB. LEBAK)	PENDAPATAN ASLI DAERAH (PAD)	Memperkuat Ketahanan Ekonomi untuk Pertumbuhan yang Berkualitas dan Berkeadilan		1		12.241.033,00	UPTD Pengelolaan Pendapatan Daerah Malingping
5.02.01.1.06.0002		Penyediaan Peralatan dan Perlengkapan Kantor	Jumlah Paket Peralatan dan Perlengkapan Kantor yang Disediakan (Paket)		0.00	1		177.134.342,00	(Jl. Baru, Sukamanah, Kec. Malingping, Kabupaten Lebak, Banten 42391, KAB. LEBAK)	PENDAPATAN ASLI DAERAH (PAD)	Memperkuat Ketahanan Ekonomi untuk Pertumbuhan yang Berkualitas dan Berkeadilan		1		180.677.029,00	UPTD Pengelolaan Pendapatan Daerah Malingping
5.02.01.1.06.0003		Penyediaan Peralatan Rumah Tangga	Jumlah Paket Peralatan Rumah Tangga yang Disediakan (Paket)		0.00	1		10.231.363,00	(Jl. Baru, Sukamanah, Kec. Malingping, Kabupaten Lebak, Banten 42391, KAB. LEBAK)	PENDAPATAN ASLI DAERAH (PAD)	Memperkuat Ketahanan Ekonomi untuk Pertumbuhan yang Berkualitas dan Berkeadilan		1		28.795.991,00	UPTD Pengelolaan Pendapatan Daerah Malingping
5.02.01.1.06.0004		Penyediaan Bahan Logistik Kantor	Jumlah Paket Peralatan Rumah Tangga yang Disediakan (Paket)		0.00	1		30.473.333,00	(Jl. Baru, Sukamanah, Kec. Malingping, Kabupaten Lebak, Banten 42391, KAB. LEBAK)	PENDAPATAN ASLI DAERAH (PAD)	Memperkuat Ketahanan Ekonomi untuk Pertumbuhan yang Berkualitas dan Berkeadilan		1		103.502.800,00	UPTD Pengelolaan Pendapatan Daerah Malingping
5.02.01.1.06.0005		Penyediaan Barang Cetak dan Penggandaan	Jumlah Paket Bahan Logistik Kantor yang Disediakan (Paket)		0.00	1		118.983.265,00	(Jl. Baru, Sukamanah, Kec. Malingping, Kabupaten Lebak, Banten 42391, KAB. LEBAK)	PENDAPATAN ASLI DAERAH (PAD)	Memperkuat Ketahanan Ekonomi untuk Pertumbuhan yang Berkualitas dan Berkeadilan		1		121.362.931,00	UPTD Pengelolaan Pendapatan Daerah Malingping

NO	KODE	URUSAN/BIDANG URUSAN/PROGRAM/KEGIATAN/ SUB KEGIATAN	INDIKATOR PROGRAM/KEGIATAN/SUB KEGIATAN	Target Akhir Periode RPJMD	REALISASI CAPAIAN RKPD TAHUN 2022	PRAKIRAAN CAPAIAN TARGET RKPD TAHUN 2023	CAPAIAN KINERJA DAN KERANGKA PENDANAAN						KELOMPOK SASARAN	PRAKIRAAN MAJU RENCANA TAHUN 2025		PERANGKAT DAERAH PENANGGUNG JAWAB
							TARGET 2024	PAGU INDIKATIF (Rp)	LOKASI	SUMBER DANA	NASIONAL	PRIORITAS DAERAH		TARGET	PAGU INDIKATIF (Rp)	
1	2	3	4	5	6	7	8	9	10	11	12	13	14	15	16	17
	5.02.01.1.06.0009	Penyelenggaraan Rapat Koordinasi dan Konsultasi SKPD	Jumlah Paket Barang Cetakan dan Penggandaan yang Disediakan (Paket)	0.00	1	1	83.232.000,00	(Jl. Baru, Sukamanah, Kec. Malingping, Kabupaten Lebak, Banten 42391, KAB. LEBAK)	PENDAPATAN ASLI DAERAH (PAD)	Memperkuat Ketahanan Ekonomi untuk Pertumbuhan yang Berkualitas dan Berkeadilan		1	84.896.640,00		UPTD Pengelolaan Pendapatan Daerah Malingping	
	5.02.01.1.06.0010	Penatausahaan Asisip Dinamis pada SKPD	Jumlah Laporan Penyelenggaraan Rapat Koordinasi dan Konsultasi SKPD (Laporan)	0.00	1	1	10.200.000,00	(Jl. Baru, Sukamanah, Kec. Malingping, Kabupaten Lebak, Banten 42391, KAB. LEBAK)	PENDAPATAN ASLI DAERAH (PAD)	Memperkuat Ketahanan Ekonomi untuk Pertumbuhan yang Berkualitas dan Berkeadilan		1	10.404.000,00		UPTD Pengelolaan Pendapatan Daerah Malingping	
	5.02.01.1.08	Penyediaan Jasa Penunjang Urusan Pemerintahan Daerah	Jumlah Dokumen Penatausahaan Asisip Dinamis pada SKPD (Dokumen)	0.00	1.00	1.00	2.731.721.619,00	(UPTD PPD Malingping, KAB. LEBAK)	PENDAPATAN ASLI DAERAH (PAD)	Meningkatkan Kualitas Reformasi Birokrasi dan Tata Kelola Pemerintahan		1.00	2.786.356.051,00		UPTD Pengelolaan Pendapatan Daerah Malingping	
	5.02.01.1.08.0002	Penyediaan Jasa Komunikasi, Sumber Daya Air dan Listrik	Persentase Ketercapaian Kegiatan Penyediaan Jasa Penunjang Urusan Pemerintahan Daerah Pada UPTD PPD Malingping (%)	0.00	12	100.000	532.597.036,00	(Jl. Baru, Sukamanah, Kec. Malingping, Kabupaten Lebak, Banten 42391, KAB. LEBAK)	PENDAPATAN ASLI DAERAH (PAD)	Memperkuat Ketahanan Ekonomi untuk Pertumbuhan yang Berkualitas dan Berkeadilan		12	543.248.977,00		UPTD Pengelolaan Pendapatan Daerah Malingping	
	5.02.01.1.08.0003	Penyediaan Jasa Perawatan dan Perlengkapan Kantor	Jumlah Laporan Penyediaan Jasa Komunikasi, Sumber Daya Air dan Listrik yang Disediakan (Laporan)	0.00	12	12	155.362.932,00	(Jl. Baru, Sukamanah, Kec. Malingping, Kabupaten Lebak, Banten 42391, KAB. LEBAK)	PENDAPATAN ASLI DAERAH (PAD)	Memperkuat Ketahanan Ekonomi untuk Pertumbuhan yang Berkualitas dan Berkeadilan		12	158.470.191,00		UPTD Pengelolaan Pendapatan Daerah Malingping	

NO	KODE	URUSAN/BIDANG URUSAN/PROGRAM/KEGIATAN/ SUB KEGIATAN	INDIKATOR PROGRAM/KEGIATAN/SUB KEGIATAN	Target Akhir Periode RPJMD	REALISASI CAPAIAN RKPD TAHUN 2022	PRAKIRAAN CAPAIAN TARGET RKPD TAHUN 2023	CAPAIAN KINERJA DAN KERANGKA PENDANAAN						KELOMPOK SASARAN	PRAKIRAAN MAJU RENCANA TAHUN 2025		PERANGKAT DAERAH PENANGGUNG JAWAB	
							TARGET 2024	PAGU INDIKATIF (Rp)	LOKASI	SUMBER DANA	NASIONAL	PRIORITAS DAERAH		TARGET	PAGU INDIKATIF (Rp)		
1	5.02.01.1.08.0004	Penyediaan Jasa Pelayanan Umum Kantor	Jumlah Laporan Penyediaan Jasa Pelayanan Umum Kantor yang Disediakan (Laporan)	5	0.00	12	8	2,043.761.651,00	(Jl. Baru, Sukamanah, Kec. Malingping, Kabupaten Lebak, Banten 42391, KAB. LEBAK)	11	12	13	14	15	16	17	UPTD Pengelolaan Pendapatan Daerah Malingping
	5.02.01.1.09	Pemeliharaan Barang Milik Daerah Penunjang Urusan Pemerintahan Daerah	Persentase Ketercapaian Kegiatan Pemeliharaan Barang Milik Daerah Penunjang Urusan Pemerintahan Daerah Pada UPTD PPD Malingping (%)				100.000	392.632.605,00				Meningkatkan Kualitas Reformasi Birokrasi dan Tata Kelola Pemerintahan			543.285.257,00		UPTD Pengelolaan Pendapatan Daerah Malingping
	5.02.01.1.09.0001	Penyediaan Jasa Pemeliharaan, Biaya Pemeliharaan dan Pajak Kendaraan Perorangan Dinas atau Kendaraan Dinas Jabatan	Jumlah Kendaraan Perorangan Dinas atau Kendaraan Dinas Jabatan yang Dipelihara dan Dibayarkan Pajaknya (Unit)		0.00	4.00	1	34.889.814,00	(Jl. Baru, Sukamanah, Kec. Malingping, Kabupaten Lebak, Banten 42391, KAB. LEBAK)				Aparatur Bapenda	4.00		35.587.610,00	UPTD Pengelolaan Pendapatan Daerah Malingping
	5.02.01.1.09.0002	Penyediaan Jasa Pemeliharaan, Biaya Pemeliharaan, Pajak dan Perizinan Kendaraan Dinas Operasional atau Lapangan	Jumlah Kendaraan Dinas Operasional atau Lapangan yang Dipelihara dan Dibayarkan Pajak dan Perizinannya (Unit)		0.00	8.00	11	104.268.391,00	(Jl. Baru, Sukamanah, Kec. Malingping, Kabupaten Lebak, Banten 42391, KAB. LEBAK)				Aparatur Bapenda	8.00		208.353.758,00	UPTD Pengelolaan Pendapatan Daerah Malingping
	5.02.01.1.09.0006	Pemeliharaan Peralatan dan Mesin Lainnya	Jumlah Peralatan dan Mesin Lainnya yang Dipelihara (Unit)		0.00	40.00	97	49.474.400,00	(Jl. Baru, Sukamanah, Kec. Malingping, Kabupaten Lebak, Banten 42391, KAB. LEBAK)				Aparatur Bapenda	40.00		91.263.889,00	UPTD Pengelolaan Pendapatan Daerah Malingping
	5.02.01.1.09.0009	Pemeliharaan/Rehabilitasi Gedung Kantor dan Bangunan Lainnya						153.000.000,00								156.060.000,00	UPTD Pengelolaan Pendapatan Daerah Malingping

NO	KODE	URUSAN/BIDANG URUSAN/PROGRAM/KEGIATAN/ SUB KEGIATAN	INDIKATOR PROGRAM/KEGIATAN/SUB KEGIATAN	Target Akhir Periode RPJMD	REALISASI CAPAIAN RKPD TAHUN 2022	PRAKIRAAN CAPAIAN TARGET RKPD TAHUN 2023	CAPAIAN KINERJA DAN KERANGKA PENDANAAN						KELOMPOK SASARAN	PRAKIRAAN MAJU RENCANA TAHUN 2025		PERANGKAT DAERAH PENANGGUNG JAWAB
							TARGET 2024	PAGU INDIKATIF (Rp)	LOKASI	SUMBER DANA	NASIONAL	PRIORITAS DAERAH		TARGET	PAGU INDIKATIF (Rp)	
1	2		4	5	6	7	8	9	10	11	12	13	14	15	16	17
	5.02.04.1.09.0011	Pemeliharaan/Rehabilitasi Sarana dan Prasarana Pendukung Gedung Kantor atau Bangunan Lainnya	Jumlah Gedung Kantor dan Bangunan Lainnya yang Dipelihara/Direhabilitasi (Unit)		0.00	1	1	51.000.000,00	(Jl. Baru, Sukamanah, Kec. Malingping, Kabupaten Lebak, Banten 42391, KAB. LEBAK)	PENDAPATAN ASLI DAERAH (PAD)	Memperkuat Kelahanan Ekonomi untuk Pertumbuhan yang Berkualitas dan Berkeadilan		Aparatur Bapenda	1	52.020.000,00	UPTD Pengelolaan Pendapatan Daerah Malingping
15.	5.02.04	PROGRAM PENGELOLAAN PENDAPATAN DAERAH	Jumlah Sarana dan Prasarana Pendukung Gedung Kantor atau Bangunan Lainnya yang Dipelihara/Direhabilitasi (Unit)		0.00	1	1	440.150.104,00	(Jl. Baru, Sukamanah, Kec. Malingping, Kabupaten Lebak, Banten 42391, KAB. LEBAK)	PENDAPATAN ASLI DAERAH (PAD)		Meningkatkan Kualitas Reformasi Birokrasi dan Tata Kelola Pemerintahan	Aparatur Bapenda	1	749.853.106,00	UPTD Pengelolaan Pendapatan Daerah Malingping
	5.02.04.1.01	Kegiatan Pengelolaan Pendapatan Daerah	Persentase Peningkatan Pajak Daerah (%)			5.850	5.850	440.150.104,00				Meningkatkan Kualitas Reformasi Birokrasi dan Tata Kelola Pemerintahan			749.853.106,00	UPTD Pengelolaan Pendapatan Daerah Malingping
	5.02.04.1.01.0005	Pendataan dan Pendaftaran Objek Pajak Daerah	Persentase Ketercapaian Kegiatan Pengelolaan Pendapatan Daerah pada UPTD PPD Malingping (%)			100.000	100.000	150.000.000,00				Memperkuat Stabilitas Polhukhankam dan Transformasi Pelayanan Publik			250.000.000,00	UPTD Pengelolaan Pendapatan Daerah Malingping
	5.02.04.1.01.0007	Penetapan Wajib Pajak Daerah	Jumlah Laporan Hasil Pendataan dan Pendaftaran Objek Pajak Daerah, Subyek Pajak dan Wajib Pajak Daerah (Laporan)		0.00	1.00	12	30.000.000,00	(Jl. Baru, Sukamanah, Kec. Malingping, Kabupaten Lebak, Banten 42391, KAB. LEBAK)	PENDAPATAN ASLI DAERAH (PAD)	Memperkuat Stabilitas Polhukhankam dan Transformasi Pelayanan Publik		Wajib Pajak	1.00	30.000.000,00	UPTD Pengelolaan Pendapatan Daerah Malingping
	5.02.04.1.01.0008	Pelayanan dan Konsultasi Pajak Daerah	Jumlah Dokumen Ketetapan Pajak Daerah (Dokumen Ketetapan)		0.00	2.00	1	10.000.000,00	(Jl. Baru, Sukamanah, Kec. Malingping, Kabupaten Lebak, Banten 42391, KAB. LEBAK)	PENDAPATAN ASLI DAERAH (PAD)	Memperkuat Stabilitas Polhukhankam dan Transformasi Pelayanan Publik		Wajib Pajak	2.00	20.000.000,00	UPTD Pengelolaan Pendapatan Daerah Malingping

NO	KODE	URUSAN/BIDANG URUSAN/PROGRAM/KEGIATAN/ SUB KEGIATAN	INDIKATOR PROGRAM/KEGIATAN/SUB KEGIATAN	Target Akhir Periode RPJMD	REALISASI CAPAIAN RKPD TAHUN 2022	PRAKIRAAN CAPAIAN TARGET RKPD TAHUN 2023	CAPAIAN KINERJA DAN KERANGKA PENDANAAN						KELOMPOK SASARAN	PRAKIRAAN MAJU RENCANA TAHUN 2025		PERANGKAT DAERAH PENANGGUNG JAWAB
							TARGET 2024	PAGU INDIKATIF (Rp)	LOKASI	SUMBER DANA	NASIONAL	PRIORITAS DAERAH		TARGET	PAGU INDIKATIF (Rp)	
1	2	3	4	5	6	7	8	9	10	11	12	13	14	15	16	17
	5.02.04.1.01.0010	Penagihan Pajak Daerah	Jumlah Laporan Permasalahan yang Telah Ditindaklanjuti dan Belum Ditindaklanjuti. (Laporan)		0.00	1.00	2	250.150.104,00	(Jl. Baru, Sukamanah, Kec. Malingping, Kabupaten Lebak, Banten 42391, KAB. LEBAK)	PENDAPATAN ASLI DAERAH (PAD)	Memperkuat Stabilitas Polibukhtan dan Transformasi Pelayanan Publik		Wajib Pajak	1.00	449.853.106,00	UPTD Pengelolaan Pendapatan Daerah Malingping
16.	5.02.01	PROGRAM PENUNJANG URUSAN PEMERINTAHAN DAERAH PROVINSI	Jumlah Dokumen Tertanggungnya WP yang Memiliki Piutang Pajak. (Dokumen SSPD)		0.00	16.00	2	3.185.663.865,00	(Jl. Baru, Sukamanah, Kec. Malingping, Kabupaten Lebak, Banten 42391, KAB. LEBAK)	PENDAPATAN ASLI DAERAH (PAD)		Meningkatkan Kualitas Reformasi Birokrasi dan Tata Kelola Pemerintahan	Wajib Pajak	16.00	4.648.817.143,00	UPTD Pengelolaan Pendapatan Daerah Ciputat
	5.02.01.1.06	Administrasi Umum Perangkat Daerah	Persentase Ketercapaian dari Seluruh Kegiatan pada Program Penunjang Urusan Pemerintahan Daerah Provinsi (%)				100.000	948.926.052,00							1.173.944.573,00	UPTD Pengelolaan Pendapatan Daerah Ciputat
	5.02.01.1.06.0001	Penyediaan Komponen Instalasi Listrik/Penerangan Bangunan Kantor	Persentase Ketercapaian Kegiatan Administrasi Umum Perangkat Daerah Pada UPTD PPD Ciputat (%)				100.000	59.063.508,00							60.244.778,00	UPTD Pengelolaan Pendapatan Daerah Ciputat
	5.02.01.1.06.0002	Penyediaan Peralatan dan Perlengkapan Kantor	Jumlah Paket Komponen Instalasi Listrik/Penerangan Bangunan Kantor yang Disediakan (Paket)		0.00	1.00	1.00	567.564.857,00	(Jl. RE Maradinata No.10, Ciputat, Kec. Ciputat, Kota Tangerang Selatan, Banten 15411, KOTA TANGERANG SELATAN)	PENDAPATAN ASLI DAERAH (PAD)	Memperkuat Kelelahan Ekonomi untuk Pertumbuhan yang Berkualitas dan Berkeadilan		Aparatur Bapenda	1.00	680.916.154,00	UPTD Pengelolaan Pendapatan Daerah Ciputat
			Jumlah Paket Peralatan dan Perlengkapan Kantor yang Disediakan (Paket)		0.00	1	1		(Jl. RE Maradinata No.10, Ciputat, Kec. Ciputat, Kota Tangerang Selatan, Banten 15411, KOTA TANGERANG SELATAN)	PENDAPATAN ASLI DAERAH (PAD)	Memperkuat Kelelahan Ekonomi untuk Pertumbuhan yang Berkualitas dan Berkeadilan		Aparatur Bapenda	1		

NO	KODE	URUSAN/BIDANG URUSAN/PROGRAM/KEGIATAN/ SUB KEGIATAN	INDIKATOR PROGRAM/KEGIATAN/SUB PROGRAM/KEGIATAN/SUB KEGIATAN	Target Akhir Periode RPJMD	REALISASI CAPAIAN RKPD TAHUN 2022	PRAKIRAAN CAPAIAN TARGET RKPD TAHUN 2023	CAPAIAN KINERJA DAN KERANGKA PENDANAAN						KELOMPOK SASARAN	PRAKIRAAN MAJU RENCANA TAHUN 2025		PERANGKAT DAERAH PENANGGUNG JAWAB	
							TARGET 2024	PAGU INDIKATIF (Rp)	LOKASI	SUMBER DANA	NASIONAL	PRIORITAS DAERAH		TARGET	PAGU INDIKATIF (Rp)		
1	2	5.02.01.1.06.0003	3	Penyediaan Peralatan Rumah Tangga				8	14.719.228,00	10	11	12	13	14	15	16	17
				Jumlah Paket Peralatan Rumah Tangga yang Disediakan (Paket)	0.00	1.00	1.00			(JI. RE Marradinata No.10, Ciputat, Kec. Ciputat, Kota Tangerang Selatan, Banten 15411, KOTA TANGERANG SELATAN)	PENDAPATAN ASLI DAERAH (PAD)	Memperkuat Ketahanan Ekonomi untuk Pertumbuhan yang Berkualitas dan Berkeadilan		1.00		17.053.613,00	UPTD Pengelolaan Pendapatan Daerah Ciputat
		5.02.01.1.06.0004		Penyediaan Bahan Logistik Kantor					17.978.112,00							18.337.674,00	UPTD Pengelolaan Pendapatan Daerah Ciputat
				Jumlah Paket Bahan Logistik Kantor yang Disediakan (Paket)	0.00	1	1			(JI. RE Marradinata No.10, Ciputat, Kec. Ciputat, Kota Tangerang Selatan, Banten 15411, KOTA TANGERANG SELATAN)	PENDAPATAN ASLI DAERAH (PAD)	Memperkuat Ketahanan Ekonomi untuk Pertumbuhan yang Berkualitas dan Berkeadilan		1			UPTD Pengelolaan Pendapatan Daerah Ciputat
		5.02.01.1.06.0005		Penyediaan Barang Cetak dan Penggandaan					162.751.147,00							268.006.170,00	UPTD Pengelolaan Pendapatan Daerah Ciputat
				Jumlah Paket Barang Cetak dan Penggandaan yang Disediakan (Paket)	0.00	1	1			(JI. RE Marradinata No.10, Ciputat, Kec. Ciputat, Kota Tangerang Selatan, Banten 15411, KOTA TANGERANG SELATAN)	PENDAPATAN ASLI DAERAH (PAD)	Memperkuat Ketahanan Ekonomi untuk Pertumbuhan yang Berkualitas dan Berkeadilan		1			UPTD Pengelolaan Pendapatan Daerah Ciputat
		5.02.01.1.06.0009		Penyelenggaraan Rapat Koordinasi dan Konsultasi SKPD					75.949.200,00							77.468.184,00	UPTD Pengelolaan Pendapatan Daerah Ciputat
				Jumlah Laporan Penyelenggaraan Rapat Koordinasi dan Konsultasi SKPD (Laporan)	0.00	1	1			(JI. RE Marradinata No.10, Ciputat, Kec. Ciputat, Kota Tangerang Selatan, Banten 15411, KOTA TANGERANG SELATAN)	PENDAPATAN ASLI DAERAH (PAD)	Memperkuat Ketahanan Ekonomi untuk Pertumbuhan yang Berkualitas dan Berkeadilan		1			UPTD Pengelolaan Pendapatan Daerah Ciputat
		5.02.01.1.06.0010		Penatausahaan Asip Dinamis pada SKPD					50.900.000,00							51.918.000,00	UPTD Pengelolaan Pendapatan Daerah Ciputat

NO	KODE	URUSAN/BIDANG URUSAN/PROGRAM/KEGIATAN/ SUB KEGIATAN	INDIKATOR PROGRAM/KEGIATAN/SUB KEGIATAN	Target Akhir Periode RPJMD	REALISASI CAPAIAN RKPD TAHUN 2022	PRAKIRAAN CAPAIAN TARGET RKPD TAHUN 2023	CAPAIAN KINERJA DAN KERANGKA PENDANAAN						PRAKIRAAN MAJU RENCANA TAHUN 2025			PERANGKAT DAERAH PENANGGUNG JAWAB
							TARGET 2024	PAGU INDIKATIF (Rp)	LOKASI	SUMBER DANA	NASIONAL	PRIORITAS DAERAH	KELOMPOK SASARAN	TARGET	PAGU INDIKATIF (Rp)	
1	2	3	4	5	6	7	8	9	10	11	12	13	14	15	16	17
5.02.01.1.09.0001		Penyediaan Jasa Pemeliharaan, Biaya Pemeliharaan dan Pajak Kendaraan Perorangan Dinas atau Kendaraan Dinas Jabatan	Persentase Ketercapaian Kegiatan Pemeliharaan Barang Milk Daerah Penunjang Urusan Pemerintahan Daerah Pada UPTD PPD Cipunat (%)			100.000	47.244.564,00				Memperkuat Ketahanan Ekonomi untuk Pertumbuhan yang Berkualitas dan Berkeadilan				48.189.455,00	UPTD Pengelolaan Pendapatan Daerah Cipunat
5.02.01.1.09.0002		Penyediaan Jasa Pemeliharaan, Biaya Pemeliharaan, Pajak dan Perizinan Kendaraan Dinas Operasional atau Lapangan	Jumlah Kendaraan Perorangan Dinas atau Kendaraan Dinas Jabatan yang Dipelihara dan Dibayarkannya (Unit)		0.00	1.00	55.474.128,00		(Jl. RE Maradinata No.10, Cipunat, Kec. Cipunat, Kota Tangerang Selatan, Banten 15411, KOTA TANGERANG SELATAN)	PENDAPATAN ASLI DAERAH (PAD)			Aparatur Bapenda	1.00	56.583.611,00	UPTD Pengelolaan Pendapatan Daerah Cipunat
5.02.01.1.09.0006		Pemeliharaan Peralatan dan Mesin Lainnya	Jumlah Kendaraan Dinas Operasional atau Lapangan yang Dipelihara dan Dibayarkannya (Unit)		0.00	7	84.331.312,00		(Jl. RE Maradinata No.10, Cipunat, Kec. Cipunat, Kota Tangerang Selatan, Banten 15411, KOTA TANGERANG SELATAN)	PENDAPATAN ASLI DAERAH (PAD)			Aparatur Bapenda	7	106.417.938,00	UPTD Pengelolaan Pendapatan Daerah Cipunat
5.02.01.1.09.0009		Pemeliharaan/Rehabilitasi Gedung Kantor dan Bangunan Lainnya	Jumlah Peralatan dan Mesin Lainnya yang Dipelihara (Unit)		0.00	120.00	104.000.000,00		(Jl. RE Maradinata No.10, Cipunat, Kec. Cipunat, Kota Tangerang Selatan, Banten 15411, KOTA TANGERANG SELATAN)	PENDAPATAN ASLI DAERAH (PAD)			Aparatur Bapenda	120.00	106.080.000,00	UPTD Pengelolaan Pendapatan Daerah Cipunat
5.02.01.1.09.0011		Pemeliharaan/Rehabilitasi Sarana dan Prasarana Pendukung Gedung Kantor atau Bangunan Lainnya	Jumlah Gedung Kantor dan Bangunan Lainnya yang Dipelihara/Direhabilitasi (Unit)		0.00	1	54.172.880,00		(Jl. RE Maradinata No.10, Cipunat, Kec. Cipunat, Kota Tangerang Selatan, Banten 15411, KOTA TANGERANG SELATAN)	PENDAPATAN ASLI DAERAH (PAD)			Aparatur Bapenda	1	922.256.338,00	UPTD Pengelolaan Pendapatan Daerah Cipunat

NO	KODE	URUSAN/BIDANG URUSAN/PROGRAM/KEGIATAN/ SUB KEGIATAN	INDIKATOR PROGRAM/KEGIATAN/SUB KEGIATAN	Target Akhir Periode RPJMD	REALISASI CAPAIAN RKPD TAHUN 2022	PRAKIRAAN CAPAIAN TARGET RKPD TAHUN 2023	CAPAIAN KINERJA DAN KERANGKA PENDANAAN				KELOMPOK SASARAN		PRAKIRAAN MAJU RENCANA TAHUN 2025		PERANGKAT DAERAH PENANGGUNG JAWAB	
							TARGET 2024	PAGU INDIKATIF (Rp)	LOKASI	SUMBER DANA	NASIONAL	PRIORITAS DAERAH	TARGET	PAGU INDIKATIF (Rp)		
1	2	3	4	5	6	7	8	9	10	11	12	13	14	15	16	17
			Jumlah Sarana dan Prasarana Pendukung Gedung Kantor atau Bangunan Lainnya yang Dipelihara/Direhabilitasi (Unit)		0.00	1	1	(JI. RE Marradinata No.10, Ciputat, Kec. Ciputat, Kota Tangerang Selatan, Banten 15411, KOTA TANGERANG SELATAN)	PENDAPATAN ASLI DAERAH (PAD)				Aparatur Bapenda	1		
17.	5.02.04	PROGRAM PENGELOLAAN PENDAPATAN DAERAH	Persentase Peningkatan Pajak Daerah (%)				5.850	540.274.652,00				Meningkatkan Kualitas Reformasi Birokrasi dan Tata Kelola Pemerintahan		1.335.460.145,00		UPTD Pengelolaan Pendapatan Daerah Ciputat
	5.02.04.1.01	Kegiatan Pengelolaan Pendapatan Daerah						540.274.652,00				Meningkatkan Kualitas Reformasi Birokrasi dan Tata Kelola Pemerintahan		1.335.460.145,00		UPTD Pengelolaan Pendapatan Daerah Ciputat
	5.02.04.1.01.0005	Pendataan dan Pendaftaran Objek Pajak Daerah	Persentase Ketercapaian Kegiatan Pengelolaan Pendapatan Daerah pada UPTD PPD Ciputat (%)			100.000		250.000.000,00			Memperkuat Stabilitas Polhukhankam dan Transformasi Pelayanan Publik			450.000.000,00		UPTD Pengelolaan Pendapatan Daerah Ciputat
	5.02.04.1.01.0007	Penetapan Wajib Pajak Daerah	Jumlah Laporan Hasil Pendataan dan Pendaftaran Objek Pajak Daerah, Subyek Pajak dan Wajib Pajak Daerah (Laporan)		0.00	11.00	12		(JI. RE Marradinata No.10, Ciputat, Kec. Ciputat, Kota Tangerang Selatan, Banten 15411, KOTA TANGERANG SELATAN)	PENDAPATAN ASLI DAERAH (PAD)			Wajib Pajak	11.00		UPTD Pengelolaan Pendapatan Daerah Ciputat
			Jumlah Dokumen Ketetapan Pajak Daerah (Dokumen Ketetapan)		0.00	2.00	1		(JI. RE Marradinata No.10, Ciputat, Kec. Ciputat, Kota Tangerang Selatan, Banten 15411, KOTA TANGERANG SELATAN)	PENDAPATAN ASLI DAERAH (PAD)			Wajib Pajak	2.00		UPTD Pengelolaan Pendapatan Daerah Ciputat
	5.02.04.1.01.0008	Pelayanan dan Konsultasi Pajak Daerah	Jumlah Laporan Permasalahan yang Telah Ditindaklanjuti dan Belum Ditindaklanjuti. (Laporan)		0.00	2.00	2.00	10.000.000,00			Memperkuat Stabilitas Polhukhankam dan Transformasi Pelayanan Publik			20.000.000,00		UPTD Pengelolaan Pendapatan Daerah Ciputat

NO	KODE	URUSAN/BIDANG URUSAN/PROGRAM/KEGIATAN/ SUB KEGIATAN	INDIKATOR PROGRAM/KEGIATAN/SUB KEGIATAN	Target Akhir Periode RPJMD	REALISASI CAPAIAN RKPD TAHUN 2022	PRAKIRAAN CAPAIAN TARGET RKPD TAHUN 2023	CAPAIAN KINERJA DAN KERANGKA PENDANAAN						KELOMPOK SASARAN	PRAKIRAAN MAJU RENCANA TAHUN 2025		PERANGKAT DAERAH PENANGGUNG JAWAB	
							TARGET 2024	PAGU INDIKATIF (Rp)	LOKASI	SUMBER DANA	PRIORITAS			TARGET	PAGU INDIKATIF (Rp)		
											NASIONAL	DAERAH					
1	5.02.04.1.01.0010	Penagihan Pajak Daerah	Jumlah Dokumen Tertanggihnya WP yang Memiliki Piutang Pajak. (Dokumen SSPD)	5	0.00	1.00	250.274.652.00	(Jl. RE Marinata No.10, Ciputat, Kec. Ciputat, Kota Tangerang Selatan, Banten 15411, KOTA TANGERANG SELATAN)	PENDAPATAN ASLI DAERAH (PAD)	11	12	13	14	15	16	17	UPTD Pengelolaan Pendapatan Daerah Ciputat
18.	5.02.01	PROGRAM PENUNJANG URUSAN PEMERINTAHAN DAERAH PROVINSI	Persentase Ketercapaian dari Seluruh Kegiatan pada Program Penunjang Urusan Pemerintahan Daerah Provinsi (%) Persentase Ketercapaian dari Seluruh Kegiatan pada Program Penunjang Urusan Pemerintahan Daerah Provinsi (%)				2.769.496.146,00						Meningkatkan Kualitas Reformasi Birokrasi dan Tata Kelola Pemerintahan		3.594.986.068,00		UPTD Pengelolaan Pendapatan Daerah Serpong
	5.02.01.1.06	Administrasi Umum Perangkat Daerah	Persentase Ketercapaian Kegiatan Administrasi Umum Perangkat Daerah Pada UPTD PPD Serpong (%)				449.152.468,00						Meningkatkan Kualitas Reformasi Birokrasi dan Tata Kelola Pemerintahan		592.575.517,00		UPTD Pengelolaan Pendapatan Daerah Serpong
	5.02.01.1.06.0001	Penyediaan Komponen Instalasi Listrik/Penerangan Bangunan Kantor	Jumlah Paket Komponen Instalasi Listrik/Penerangan Bangunan Kantor yang Disediakan (Paket)		0.00	1	36.522.202.00	(Jl. raya serpong sektor VIII blok 405f, Jl. Serpong Raya Sektor 8 Blok 4/5 No.N2-2A, Lengkong Gudang, Kec. Serpong, Kota Tangerang Selatan, Banten 15310, KOTA TANGERANG SELATAN)	PENDAPATAN ASLI DAERAH (PAD)				Memperkuat Ketahanan Ekonomi untuk Pertumbuhan yang Berkualitas dan Berkeadilan		37.252.646,00		UPTD Pengelolaan Pendapatan Daerah Serpong
	5.02.01.1.06.0002	Penyediaan Peralatan dan Perengkapan Kantor					108.829.088,00						Memperkuat Ketahanan Ekonomi untuk Pertumbuhan yang Berkualitas dan Berkeadilan		213.005.670,00		UPTD Pengelolaan Pendapatan Daerah Serpong

NO	KODE	URUSAN/BIDANG URUSAN/PROGRAM/KEGIATAN/ SUB KEGIATAN	INDIKATOR PROGRAM/KEGIATAN/SUB KEGIATAN	Target Akhir Periode RPJMD	REALISASI CAPAIAN RKPD TAHUN 2022	PRAKIRAAN CAPAIAN TARGET RKPD TAHUN 2023	CAPAIAN KINERJA DAN KERANGKA PENDANAAN						KELOMPOK SASARAN	PRAKIRAAN MAJU RENCANA TAHUN 2025		PERANGKAT DAERAH PENANGGUNG JAWAB
							TARGET 2024	PAGU INDIKATIF (Rp)	LOKASI	SUMBER DANA	NASIONAL	DAERAH		TARGET	PAGU INDIKATIF (Rp)	
1	2	3	4	5	6	7	8	9	10	11	12	13	14	15	16	17
			Jumlah Paket Peralatan dan Perengkapan Kantor yang Disediakan (Paket)		0.00	1	1		(Jl. raya serpong sektor VIII blok 405/, Jl. Serpong Raya, Sektor 8 Blok 4/5 No.N2-2A, Lengkong Gudang, Kec. Serpong, Kota Tangerang Selatan, Banten 15310, KOTA TANGERANG SELATAN)	PENDAPATAN ASLI DAERAH (PAD)	Memperkuat Ketahanan Ekonomi untuk Pertumbuhan yang Berkualitas dan Berkeadilan		Aparatur Bapenda	1		UPTD Pengelolaan Pendapatan Daerah Serpong
	5.02.01.1.06.0003	Penyediaan Peralatan Rumah Tangga	Jumlah Paket Peralatan Rumah Tangga yang Disediakan (Paket)		0.00	1	1	14.767.060.00	(Jl. raya serpong sektor VIII blok 405/, Jl. Serpong Raya, Sektor 8 Blok 4/5 No.N2-2A, Lengkong Gudang, Kec. Serpong, Kota Tangerang Selatan, Banten 15310, KOTA TANGERANG SELATAN)	PENDAPATAN ASLI DAERAH (PAD)	Memperkuat Ketahanan Ekonomi untuk Pertumbuhan yang Berkualitas dan Berkeadilan		Aparatur Bapenda	1	29.342.401,00	UPTD Pengelolaan Pendapatan Daerah Serpong
	5.02.01.1.06.0004	Penyediaan Bahan Logistik Kantor	Jumlah Paket Bahan Logistik Kantor yang Disediakan (Paket)		0.00	1	1	40.690.720.00	(Jl. raya serpong sektor VIII blok 405/, Jl. Serpong Raya, Sektor 8 Blok 4/5 No.N2-2A, Lengkong Gudang, Kec. Serpong, Kota Tangerang Selatan, Banten 15310, KOTA TANGERANG SELATAN)	PENDAPATAN ASLI DAERAH (PAD)	Memperkuat Ketahanan Ekonomi untuk Pertumbuhan yang Berkualitas dan Berkeadilan		Aparatur Bapenda	1	49.664.534,00	UPTD Pengelolaan Pendapatan Daerah Serpong
	5.02.01.1.06.0005	Penyediaan Barang Cetak dan Penggandaan	Jumlah Paket Barang Cetak dan Penggandaan yang Disediakan (Paket)		0.00	1	1	101.060.294.00	(Jl. raya serpong sektor VIII blok 405/, Jl. Serpong Raya, Sektor 8 Blok 4/5 No.N2-2A, Lengkong Gudang, Kec. Serpong, Kota Tangerang Selatan, Banten 15310, KOTA TANGERANG SELATAN)	PENDAPATAN ASLI DAERAH (PAD)	Memperkuat Ketahanan Ekonomi untuk Pertumbuhan yang Berkualitas dan Berkeadilan		Aparatur Bapenda	1	103.081.500,00	UPTD Pengelolaan Pendapatan Daerah Serpong
	5.02.01.1.06.0009	Penyelenggaraan Rapat Koordinasi dan Konsultasi SKPD						67.417.920.00			Memperkuat Ketahanan Ekonomi untuk Pertumbuhan yang Berkualitas dan Berkeadilan		Aparatur Bapenda	1	68.766.278,00	UPTD Pengelolaan Pendapatan Daerah Serpong

NO	KODE	URUSAN/BIDANG URUSAN/PROGRAM/KEGIATAN/ SUB KEGIATAN	INDIKATOR PROGRAM/KEGIATAN/SUB KEGIATAN	Target Akhir Periode RPJMD	REALISASI CAPAIAN RKPD TAHUN 2022	PRAKIRAAN CAPAIAN TARGET RKPD TAHUN 2023	CAPAIAN KINERJA DAN KERANGKA PENDANAAN						KELOMPOK SASARAN	PRAKIRAAN MAJU RENCANA TAHUN 2025		PERANGKAT DAERAH PENANGGUNG JAWAB	
							TARGET 2024	PAGU INDIKATIF (Rp)	LOKASI	SUMBER DANA	NASIONAL	DAERAH		TARGET	PAGU INDIKATIF (Rp)		
1	2			5	6	7	8	9	10	11	12	13	14	15	16	17	
			Jumlah Laporan Penyelenggaraan Rapat Koordinasi dan Konsultasi SKPD (Laporan)		0.00	1	1		(Jl. raya serpong sektor VIII blok 405/, Jl. Serpong Raya, Sektor 8 Blok 4/5 No.N2-2A, Lengkong Gudang, Kec. Serpong, Kota Tangerang Selatan, Banten 15310, KOTA TANGERANG SELATAN)	PENDAPATAN ASLI DAERAH (PAD)			Aparatur Bapenda	1			
	5.02.01.1.06.0010	Penatausahaan Asip Dinamis pada SKPD	Jumlah Dokumen Penatausahaan Asip Dinamis pada SKPD (Dokumen)		0.00	1.00	1.00	79.865.184.00						1.00			UPTD Pengelolaan Pendapatn Daerah Serpong
	5.02.01.1.08	Penyediaan Jasa Penunjang Urusan Pemerintahan Daerah	Persentase Ketercapaian Kegiatan Penyediaan Jasa Penunjang Urusan Pemerintahan Daerah Pada UPTD PPD Serpong (%)				100.000	1.558.565.789.00				Meningkatkan Kualitas Reformasi Birokrasi dan Tata Kelola Pemerintahan			1.997.737.104,00		UPTD Pengelolaan Pendapatn Daerah Serpong
	5.02.01.1.08.0002	Penyediaan Jasa Komunikasi, Sumber Daya Air dan Listrik	Jumlah Laporan Penyediaan Jasa Komunikasi, Sumber Daya Air dan Listrik yang Disediakan (Laporan)		0.00	12	12	676.959.453.00						12			UPTD Pengelolaan Pendapatn Daerah Serpong
	5.02.01.1.08.0003	Penyediaan Jasa Perlatan dan Perlengkapan Kantor						202.183.520.00							614.227.190,00		UPTD Pengelolaan Pendapatn Daerah Serpong

NO	KODE	URUSAN/BIDANG URUSAN/PROGRAM/KEGIATAN/ SUB KEGIATAN	INDIKATOR PROGRAM/KEGIATAN/SUB KEGIATAN	Target Akhir Periode RPJMD	REALISASI CAPAIAN RKPD TAHUN 2022	PRAKIRAAN CAPAIAN TARGET RKPD TAHUN 2023	CAPAIAN KINERJA DAN KERANGKA PENDANAAN				KELOMPOK SASARAN		PRAKIRAAN MAJU RENCANA TAHUN 2025		PERANGKAT DAERAH PENANGGUNG JAWAB	
							TARGET 2024	PAGU INDIKATIF (Rp)	LOKASI	SUMBER DANA	NASIONAL	DAERAH	TARGET	PAGU INDIKATIF (Rp)		
1	2	3	4	5	6	7	8	9	10	11	12	13	14	15	16	17
	5.02.01.1.08.0004	Penyediaan Jasa Pelayanan Umum Kantor	Jumlah Laporan Penyediaan Jasa Peralatan dan Perlengkapan Kantor yang Disediakan (Laporan)		0.00	12	12	679.422.816.00	(Jl. raya serpong sektor VIII blok 405/, Jl. Serpong Raya Sektor 8 Blok 4/5 No.N2-2A, Lengkong Gudang, Kec. Serpong, Kota Tangerang Selatan, Banten 15310, KOTA TANGERANG SELATAN)	PENDAPATAN ASLI DAERAH (PAD)	Memperkuat Kelelahan Ekonomi untuk Pertumbuhan yang Berkualitas dan Berkeadilan		Aparatur Bapenda	12		UPTD Pengelolaan Pendapatan Daerah Serpong
	5.02.01.1.09	Pemeliharaan Barang Milik Daerah Penunjang Urusan Pemerintahan Daerah	Jumlah Laporan Penyediaan Jasa Pelayanan Umum Kantor yang Disediakan (Laporan)		0.00	12	12	761.777.889.00	(Jl. raya serpong sektor VIII blok 405/, Jl. Serpong Raya Sektor 8 Blok 4/5 No.N2-2A, Lengkong Gudang, Kec. Serpong, Kota Tangerang Selatan, Banten 15310, KOTA TANGERANG SELATAN)	PENDAPATAN ASLI DAERAH (PAD)		Meningkatkan Kualitas Reformasi Birokrasi dan Tata Kelola Pemerintahan	Aparatur Bapenda	13	1.014.673.447,00	UPTD Pengelolaan Pendapatan Daerah Serpong
	5.02.01.1.09.0001	Penyediaan Jasa Pemeliharaan, Biaya Pemeliharaan dan Pajak Kendaraan Perorangan Dinas atau Kendaraan Dinas Jabatan	Persentase Ketercapaian Kegiatan Pemeliharaan Barang Milik Daerah Penunjang Urusan Pemerintahan Daerah Pada UPTD PPD Serpong (%)				100.000	41.477.484.00		PENDAPATAN ASLI DAERAH (PAD)	Memperkuat Kelelahan Ekonomi untuk Pertumbuhan yang Berkualitas dan Berkeadilan		Aparatur Bapenda	5.00	42.307.034,00	UPTD Pengelolaan Pendapatan Daerah Serpong
	5.02.01.1.09.0002	Penyediaan Jasa Pemeliharaan, Biaya Pemeliharaan, Pajak dan Perizinan Kendaraan Dinas Operasional atau Lapangan	Jumlah Kendaraan Perorangan Dinas atau Kendaraan Dinas Jabatan yang Dipelihara dan Dibayarkan Pajaknya (Unit)		0.00	5.00	1	184.972.716.00		PENDAPATAN ASLI DAERAH (PAD)	Memperkuat Kelelahan Ekonomi untuk Pertumbuhan yang Berkualitas dan Berkeadilan		Aparatur Bapenda		188.672.170,00	UPTD Pengelolaan Pendapatan Daerah Serpong

NO	KODE	URUSAN/BIDANG URUSAN/PROGRAM/KEGIATAN/ SUB KEGIATAN	INDIKATOR PROGRAM/KEGIATAN/SUB KEGIATAN	Target Akhir Periode RPJMD	REALISASI CAPAIAN RKPD TAHUN 2022	PRAKIRAAN CAPAIAN TARGET RKPD TAHUN 2023	CAPAIAN KINERJA DAN KERANGKA PENDANAAN						KELOMPOK SASARAN	PRAKIRAAN MAJU RENCANA TAHUN 2025		PERANGKAT DAERAH PENANGGUNG JAWAB
							TARGET 2024	PAGU INDIKATIF (Rp)	LOKASI	SUMBER DANA	NASIONAL	DAERAH		TARGET	PAGU INDIKATIF (Rp)	
1	2		4	5	6	7	8	9	10	11	12	13	14	15	16	17
			Jumlah Kendaraan Dinas Operasional atau Lapangan yang Dipelihara dan Dibayarkan Pajak dan Periznannya (Unit)		0.00	9	9		(Jl. raya serpong sektor VIII blok 405/, Jl. Serpong Raya, Sektor 8 Blok 4/5 No.N2-2A, Lengkong Gudang, Kec. Serpong, Kota Tangerang Selatan, Banten 15310, KOTA TANGERANG SELATAN)	PENDAPATAN ASLI DAERAH (PAD)			Aparatur Bapenda	9		
	5.02.01.1.09.0006	Pemeliharaan Peralatan dan Mesin Lainnya	Jumlah Peralatan dan Mesin Lainnya yang Dipelihara (Unit)		0.00	90	90	87.194.357.00	(Jl. raya serpong sektor VIII blok 405/, Jl. Serpong Raya, Sektor 8 Blok 4/5 No.N2-2A, Lengkong Gudang, Kec. Serpong, Kota Tangerang Selatan, Banten 15310, KOTA TANGERANG SELATAN)	PENDAPATAN ASLI DAERAH (PAD)	Memperkuat Ketahanan Ekonomi untuk Pertumbuhan yang Berkualitas dan Berkeadilan		Aparatur Bapenda	90	91.998.244.00	UPTD Pengelolaan Pendapatan Daerah Serpong
	5.02.01.1.09.0009	Pemeliharaan/Rehabilitasi Gedung Kantor dan Bangunan Lainnya	Jumlah Gedung Kantor dan Bangunan Lainnya yang Dipelihara/Direhabilitasi (Unit)		0.00	1	1	388.943.136.00	(Jl. raya serpong sektor VIII blok 405/, Jl. Serpong Raya, Sektor 8 Blok 4/5 No.N2-2A, Lengkong Gudang, Kec. Serpong, Kota Tangerang Selatan, Banten 15310, KOTA TANGERANG SELATAN)	PENDAPATAN ASLI DAERAH (PAD)	Memperkuat Ketahanan Ekonomi untuk Pertumbuhan yang Berkualitas dan Berkeadilan		Aparatur Bapenda	1	396.721.999.00	UPTD Pengelolaan Pendapatan Daerah Serpong
	5.02.01.1.09.0011	Pemeliharaan/Rehabilitasi Sarana dan Prasarana Pendukung Gedung Kantor atau Bangunan Lainnya	Jumlah Sarana dan Prasarana Pendukung Kantor atau Bangunan Lainnya yang Dipelihara/Direhabilitasi (Unit)		0.00	1	1	59.190.196.00	(Jl. raya serpong sektor VIII blok 405/, Jl. Serpong Raya, Sektor 8 Blok 4/5 No.N2-2A, Lengkong Gudang, Kec. Serpong, Kota Tangerang Selatan, Banten 15310, KOTA TANGERANG SELATAN)	PENDAPATAN ASLI DAERAH (PAD)	Memperkuat Ketahanan Ekonomi untuk Pertumbuhan yang Berkualitas dan Berkeadilan		Aparatur Bapenda	1	294.974.000.00	UPTD Pengelolaan Pendapatan Daerah Serpong
19.	5.02.04	PROGRAM PENGELOLAAN PENDAPATAN DAERAH						540.400.400,00							1.216.248.408,00	UPTD Pengelolaan Pendapatan Daerah Serpong

NO	KODE	URUSAN/BIDANG URUSAN/PROGRAM/KEGIATAN/ SUB KEGIATAN	INDIKATOR PROGRAM/KEGIATAN/SUB KEGIATAN	Target Akhir Periode RPJMD	REALISASI CAPAIAN RKPD TAHUN 2022	PRAKIRAAN CAPAIAN TARGET RKPD TAHUN 2023	CAPAIAN KINERJA DAN KERANGKA PENDANAAN						KELOMPOK SASARAN	PRAKIRAAN MAJU RENCANA TAHUN 2025		PERANGKAT DAERAH PENANGGUNG JAWAB
							TARGET 2024	PAGU INDIKATIF (Rp)	LOKASI	SUMBER DANA	NASIONAL	PRIORITAS DAERAH		TARGET	PAGU INDIKATIF (Rp)	
1	2	3	4	5	6	7	8	9	10	11	12	13	14	15	16	17
			Persentase Peningkatan Pajak Daerah (%)				5.850									
5.02.04.1.01		Kegiatan Pengelolaan Pendapatan Daerah					540.400.400,00					Meningkatkan Kualitas Reformasi Birokrasi dan Tata Kelola Pemerintahan			1.216.248.408,00	UPTD Pengelolaan Pendapatan Daerah Serpong
5.02.04.1.01.0005		Pendataan dan Pendaftaran Objek Pajak Daerah	Persentase Ketercapaian Kegiatan Pengelolaan Pendapatan Daerah pada UPTD PPD Serpong (%)				100.000				Memperkuat Stabilitas Polhukhankam dan Transformasi Pelayanan Publik				450.000.000,00	UPTD Pengelolaan Pendapatan Daerah Serpong
			Jumlah Laporan Hasil Pendataan dan Pendaftaran Objek Pajak Daerah, Subyek Pajak dan Wajib Pajak Daerah (Laporan)		0.00	1.00	12		(Jl. raya serpong sektor VIII blok 405/, Jl. Serpong Raya Sektor 8 Blok 4/5 No.N2-2A, Lengkong Gudang, Kec. Serpong, Kota Tangerang Selatan, Banten 15310, KOTA TANGERANG SELATAN)	PENDAPATAN ASLI DAERAH (PAD)			Wajib Pajak	1.00		
5.02.04.1.01.0007		Penetapan Wajib Pajak Daerah					30.000.000,00				Memperkuat Stabilitas Polhukhankam dan Transformasi Pelayanan Publik				30.000.000,00	UPTD Pengelolaan Pendapatan Daerah Serpong
			Jumlah Dokumen Ketetapan Pajak Daerah (Dokumen Ketetapan)		0.00	2.00	1		(Jl. raya serpong sektor VIII blok 405/, Jl. Serpong Raya Sektor 8 Blok 4/5 No.N2-2A, Lengkong Gudang, Kec. Serpong, Kota Tangerang Selatan, Banten 15310, KOTA TANGERANG SELATAN)	PENDAPATAN ASLI DAERAH (PAD)			Wajib Pajak	2.00		
5.02.04.1.01.0008		Pelayanan dan Konsultasi Pajak Daerah					10.000.000,00				Memperkuat Stabilitas Polhukhankam dan Transformasi Pelayanan Publik				20.000.000,00	UPTD Pengelolaan Pendapatan Daerah Serpong
			Jumlah Laporan Permasalahan yang Telah Ditindaklanjuti dan Belum Ditindaklanjuti. (Laporan)		0.00	1.00	2		(Jl. raya serpong sektor VIII blok 405/, Jl. Serpong Raya Sektor 8 Blok 4/5 No.N2-2A, Lengkong Gudang, Kec. Serpong, Kota Tangerang Selatan, Banten 15310, KOTA TANGERANG SELATAN)	PENDAPATAN ASLI DAERAH (PAD)			Wajib Pajak	1.00		
5.02.04.1.01.0010		Penagihan Pajak Daerah					250.400.400,00				Memperkuat Stabilitas Polhukhankam dan Transformasi Pelayanan Publik				716.248.408,00	UPTD Pengelolaan Pendapatan Daerah Serpong

NO	KODE	URUSAN/BIDANG URUSAN/PROGRAM/KEGIATAN/ SUB KEGIATAN	INDIKATOR PROGRAM/KEGIATAN/SUB KEGIATAN	Target Akhir Periode RPJMD	REALISASI CAPAIAN RKPD TAHUN 2022	PRAKIRAAN CAPAIAN TARGET RKPD TAHUN 2023	CAPAIAN KINERJA DAN KERANGKA PENDANAAN						KELOMPOK SASARAN	PRAKIRAAN MAJU RENCANA TAHUN 2025		PERANGKAT DAERAH PENANGGUNG JAWAB
							TARGET 2024	PAGU INDIKATIF (Rp)	LOKASI	SUMBER DANA	NASIONAL	PRIORITAS DAERAH		TARGET	PAGU INDIKATIF (Rp)	
1	2	3	4	5	6	7	8	9	10	11	12	13	14	15	16	17
			Jumlah Dokumen Tertanggunya WP yang Memiliki Piutang Pajak. (Dokumen SSPD)		0.00	7.00	3		(Jl. raya serpong sektor VIII blok 405/, Jl. Serpong Raya, Sektor 8 Blok 4/5 No.N2-2A, Lengkong Gudang, Kec. Serpong, Kota Tangerang Selatan, Banten 15310, KOTA TANGERANG SELATAN)	PENDAPATAN ASLI DAERAH (PAD)			Wajib Pajak	7.00		
20.	5.02.01	PROGRAM PENUNJANG URUSAN PEMERINTAHAN DAERAH PROVINSI	Persentase Ketercapaian dari Seluruh Kegiatan pada Program Penunjang Urusan Pemerintahan Daerah Provinsi (%)				100.000	2.879.161.969,00				Meningkatkan Kualitas Reformasi Birokrasi dan Tata Kelola Pemerintahan			3.498.765.209,00	UPTD Pengelolaan Pendapatan Daerah Balaraja
	5.02.01.1.06	Administrasi Umum Perangkat Daerah					100.000	325.010.180,00				Meningkatkan Kualitas Reformasi Birokrasi dan Tata Kelola Pemerintahan			439.630.384,00	UPTD Pengelolaan Pendapatan Daerah Balaraja
	5.02.01.1.06.0001	Penyediaan Komponen Instalasi Listrik/Penerangan Bangunan Kantor			0.00	1	1	4.525.740,00	(Jalan Raya Parahu Balaraja, Parahu, Kec. Sukamulya, Kabupaten Tangerang, Banten 15610, KAB. TANGERANG)	PENDAPATAN ASLI DAERAH (PAD)	Memperkuat Ketahanan Ekonomi untuk Pertumbuhan yang Berkualitas dan Berkeadilan		Aparatur Bapenda	1		UPTD Pengelolaan Pendapatan Daerah Balaraja
	5.02.01.1.06.0002	Penyediaan Peralatan dan Perlengkapan Kantor			0.00	1	1	122.628.954,00	(Jalan Raya Parahu Balaraja, Parahu, Kec. Sukamulya, Kabupaten Tangerang, Banten 15610, KAB. TANGERANG)	PENDAPATAN ASLI DAERAH (PAD)	Memperkuat Ketahanan Ekonomi untuk Pertumbuhan yang Berkualitas dan Berkeadilan		Aparatur Bapenda	1	227.081.533,00	UPTD Pengelolaan Pendapatan Daerah Balaraja
	5.02.01.1.06.0003	Penyediaan Peralatan Rumah Tangga						3.710.066,00							3.784.268,00	UPTD Pengelolaan Pendapatan Daerah Balaraja

NO	KODE	URUSAN/BIDANG URUSAN/PROGRAM/KEGIATAN/ SUB KEGIATAN	URUSAN/PROGRAM/KEGIATAN/ SUB KEGIATAN	INDIKATOR PROGRAM/KEGIATAN/SUB KEGIATAN	Target Akhir Periode RPJMD	REALISASI CAPAIAN RKPD TAHUN 2022	PRAKIRAAN CAPAIAN TARGET RKPD TAHUN 2023	CAPAIAN KINERJA DAN KERANGKA PENDANAAN				KELOMPOK SASARAN		PRAKIRAAN MAJU RENCANA TAHUN 2025		PERANGKAT DAERAH PENANGGUNG JAWAB	
								TARGET 2024	PAGU INDIKATIF (Rp)	LOKASI	SUMBER DANA	NASIONAL	PRIORITAS DAERAH	TARGET	PAGU INDIKATIF (Rp)		
1	2		3	4	5	6	7	8	9	10	11	12	13	14	15	16	17
5.02.01.1.06.0004		Penyediaan Bahan Logistik Kantor		Jumlah Paket Peralatan Rumah Tangga yang Disediakan (Paket)		0.00	1	1	40.183.760,00	(Jalan Raya Parahu Balara, Parahu, Kec. Sukamulya, Kabupaten Tangerang, Banten 15610, KAB. TANGERANG)	PENDAPATAN ASLI DAERAH (PAD)	Memperkuat Ketahanan Ekonomi untuk Perumbuhan yang Berkualitas dan Berkeadilan		Aparatur Bapenda	1		UPTD Pengelolaan Pendahapatan Daerah Balara
5.02.01.1.06.0005		Penyediaan Barang Cetak dan Penggandaan		Jumlah Paket Bahan Logistik Kantor yang Disediakan (Paket)		0.00	1	1	15.345.900,00	(Jalan Raya Parahu Balara, Parahu, Kec. Sukamulya, Kabupaten Tangerang, Banten 15610, KAB. TANGERANG)	PENDAPATAN ASLI DAERAH (PAD)	Memperkuat Ketahanan Ekonomi untuk Perumbuhan yang Berkualitas dan Berkeadilan		Aparatur Bapenda	1		UPTD Pengelolaan Pendahapatan Daerah Balara
5.02.01.1.06.0009		Penyelenggaraan Rapat Koordinasi dan Konsultasi SKPD		Jumlah Paket Barang Cetak dan Penggandaan yang Disediakan (Paket)		0.00	1	1	77.405.760,00	(Jalan Raya Parahu Balara, Parahu, Kec. Sukamulya, Kabupaten Tangerang, Banten 15610, KAB. TANGERANG)	PENDAPATAN ASLI DAERAH (PAD)	Memperkuat Ketahanan Ekonomi untuk Perumbuhan yang Berkualitas dan Berkeadilan		Aparatur Bapenda	1		UPTD Pengelolaan Pendahapatan Daerah Balara
5.02.01.1.06.0010		Penatausahaan Asip Dinamis pada SKPD		Jumlah Laporan Penyelenggaraan Rapat Koordinasi dan Konsultasi SKPD (Laporan)		0.00	1	1	61.200.000,00	(Jalan Raya Parahu Balara, Parahu, Kec. Sukamulya, Kabupaten Tangerang, Banten 15610, KAB. TANGERANG)	PENDAPATAN ASLI DAERAH (PAD)	Memperkuat Ketahanan Ekonomi untuk Perumbuhan yang Berkualitas dan Berkeadilan		Aparatur Bapenda	1		UPTD Pengelolaan Pendahapatan Daerah Balara
5.02.01.1.08		Penyediaan Jasa Penunjang Urusan Pemerintahan Daerah		Jumlah Dokumen Penatausahaan Asip Dinamis pada SKPD (Dokumen)		0.00	1	1	2.085.001.645,00	(Jalan Raya Parahu Balara, Parahu, Kec. Sukamulya, Kabupaten Tangerang, Banten 15610, KAB. TANGERANG)	PENDAPATAN ASLI DAERAH (PAD)	Memperkuat Ketahanan Ekonomi untuk Perumbuhan yang Berkualitas dan Berkeadilan		Aparatur Bapenda	1	2.330.701.678,00	UPTD Pengelolaan Pendahapatan Daerah Balara

NO	KODE	URUSAN/BIDANG URUSAN/PROGRAM/KEGIATAN/ SUB KEGIATAN	INDIKATOR PROGRAM/KEGIATAN/SUB KEGIATAN	Target Akhir Periode RPJMD	REALISASI CAPAIAN RKPD TAHUN 2022	PRAKIRAAN CAPAIAN TARGET RKPD TAHUN 2023	CAPAIAN KINERJA DAN KERANGKA PENDANAAN						PRAKIRAAN MAJU RENCANA TAHUN 2025		PERANGKAT DAERAH PENANGGUNG JAWAB	
							TARGET 2024	PAGU INDIKATIF (Rp)	LOKASI	SUMBER DANA	NASIONAL	PRIORITAS DAERAH	KELOMPOK SASARAN	TARGET		PAGU INDIKATIF (Rp)
1	2	3	4	5	6	7	8	9	10	11	12	13	14	15	16	17
	5.02.01.1.08.0002	Penyediaan Jasa Komunikasi, Sumber Daya, Air dan Listrik	Persentase Ketercapaian Kegiatan Penyediaan Jasa Penunjang Urusan Pemerintahan Daerah Pada UPTD PPD Balaraja (%)			100.000	735.217.643,00				Memperkuat Kelelahan Ekonomi untuk Pertumbuhan yang Berkualitas dan Berkeadilan				749.921.996,00	UPTD Pengelolaan Pendapatan Daerah Balaraja
	5.02.01.1.08.0003	Penyediaan Jasa Peralatan dan Perlengkapan Kantor	Jumlah Laporan Penyediaan Jasa Komunikasi, Sumber Daya Air dan Listrik yang Disediakan (Laporan)		0.00	12	259.856.800,00	(Jalan Raya Parahu Balaraja, Parahu, Kec. Sukamulya, Kabupaten Tangerang, Banten 15610, KAB. TANGERANG)	PENDAPATAN ASLI DAERAH (PAD)		Aparatur Bapenda		12		469.053.936,00	UPTD Pengelolaan Pendapatan Daerah Balaraja
	5.02.01.1.08.0004	Penyediaan Jasa Pelayanan Umum Kantor	Jumlah Laporan Penyediaan Jasa Peralatan dan Perlengkapan Kantor yang Disediakan (Laporan)		0.00	12	1.089.927.202,00	(Jalan Raya Parahu Balaraja, Parahu, Kec. Sukamulya, Kabupaten Tangerang, Banten 15610, KAB. TANGERANG)	PENDAPATAN ASLI DAERAH (PAD)		Aparatur Bapenda		12		1.111.725.746,00	UPTD Pengelolaan Pendapatan Daerah Balaraja
	5.02.01.1.09	Pemeliharaan Barang Milik Daerah Penunjang Urusan Pemerintahan Daerah	Jumlah Laporan Penyediaan Jasa Pelayanan Umum Kantor yang Disediakan (Laporan)		0.00	12	469.150.144,00	(Jalan Raya Parahu Balaraja, Parahu, Kec. Sukamulya, Kabupaten Tangerang, Banten 15610, KAB. TANGERANG)	PENDAPATAN ASLI DAERAH (PAD)		Aparatur Bapenda	Meningkatkan Kualitas Reformasi Birokrasi dan Tata Kelola Pemerintahan			728.433.147,00	UPTD Pengelolaan Pendapatan Daerah Balaraja
	5.02.01.1.09.0001	Pemeliharaan dan Pajak Kendaraan Perorangan Dinas atau Kendaraan Dinas Jabatan	Persentase Ketercapaian Kegiatan Pemeliharaan Barang Milik Daerah Penunjang Urusan Pemerintahan Daerah Pada UPTD PPD Balaraja (%)			100.000	69.519.528,00				Memperkuat Kelelahan Ekonomi untuk Pertumbuhan yang Berkualitas dan Berkeadilan				70.909.919,00	UPTD Pengelolaan Pendapatan Daerah Balaraja

NO	KODE	URUSAN/BIDANG URUSAN/PROGRAM/KEGIATAN/ SUB KEGIATAN	INDIKATOR PROGRAM/KEGIATAN/SUB KEGIATAN	Target Akhir Periode RPJMD	REALISASI CAPAIAN RKPD TAHUN 2022	PRAKIRAAN CAPAIAN TARGET RKPD TAHUN 2023	CAPAIAN KINERJA DAN KERANGKA PENDANAAN						KELompok Sasaran	PRAKIRAAN MAJU RENCANA TAHUN 2025		PERANGKAT DAERAH PENANGGUNG JAWAB
							TARGET 2024	PAGU INDIKATIF (Rp)	LOKASI	SUMBER DANA	NASIONAL	PRIORITAS DAERAH		TARGET	PAGU INDIKATIF (Rp)	
1	2	3	4	5	6	7	8	9	10	11	12	13	14	15	16	17
5.02.01.1.09.0002		Penyediaan Jasa Pemeliharaan, Biaya Pemeliharaan, Pajak dan Perizinan Kendaraan Dinas Operasional atau Lapangan	Jumlah Kendaraan Perorangan Dinas atau Kendaraan Dinas Jabatan yang Dipelihara dan Dibayarkan Pajaknya (Unit)		0.00	2.00	1	80.683.424,00	(Jalan Raya Parahu Balaraja, Parahu, Kec. Sukamulya, Kabupaten Tangerang, Banten 15610, KAB. PANDEGLANG)	PENDAPATAN ASLI DAERAH (PAD)	Memperkuat Ketahanan Ekonomi untuk Pertumbuhan yang Berkualitas dan Berkeadilan		Aparatur Bapenda	2.00	82.307.292,00	UPTD Pengelolaan Pendapatan Daerah Balaraja
5.02.01.1.09.0006		Pemeliharaan Peralatan dan Mesin Lainnya	Jumlah Kendaraan Dinas Operasional atau Lapangan yang Dipelihara dan Dibayarkan Pajak dan Perizinannya (Unit)		0.00	5.00	6	85.071.752,00	(Jalan Raya Parahu Balaraja, Parahu, Kec. Sukamulya, Kabupaten Tangerang, Banten 15610, KAB. TANGERANG)	PENDAPATAN ASLI DAERAH (PAD)	Memperkuat Ketahanan Ekonomi untuk Pertumbuhan yang Berkualitas dan Berkeadilan		Aparatur Bapenda	5.00	96.973.187,00	UPTD Pengelolaan Pendapatan Daerah Balaraja
5.02.01.1.09.0009		Pemeliharaan/Rehabilitasi Gedung Kantor dan Bangunan Lainnya	Jumlah Peralatan dan Mesin Lainnya yang Dipelihara (Unit)		0.00	80	80	153.000.000,00	(Jalan Raya Parahu Balaraja, Parahu, Kec. Sukamulya, Kabupaten Tangerang, Banten 15610, KAB. TANGERANG)	PENDAPATAN ASLI DAERAH (PAD)	Memperkuat Ketahanan Ekonomi untuk Pertumbuhan yang Berkualitas dan Berkeadilan		Aparatur Bapenda	80	156.060.000,00	UPTD Pengelolaan Pendapatan Daerah Balaraja
5.02.01.1.09.0011		Pemeliharaan/Rehabilitasi Sarana dan Prasarana Pendukung Gedung Kantor atau Bangunan Lainnya	Jumlah Gedung Kantor dan Bangunan Lainnya yang Dipelihara/Direhabilitasi (Unit)		0.00	1	1	80.865.440,00	(Jalan Raya Parahu Balaraja, Parahu, Kec. Sukamulya, Kabupaten Tangerang, Banten 15610, KAB. TANGERANG)	PENDAPATAN ASLI DAERAH (PAD)	Memperkuat Ketahanan Ekonomi untuk Pertumbuhan yang Berkualitas dan Berkeadilan		Aparatur Bapenda	1	322.182.749,00	UPTD Pengelolaan Pendapatan Daerah Balaraja
21.	5.02.04	PROGRAM PENGELOLAAN PENDAPATAN DAERAH	Persentase Peningkatan Pajak Daerah (%)				5.850	540.741.920,00							1.196.196.758,00	UPTD Pengelolaan Pendapatan Daerah Balaraja
								VI-686								

NO	KODE	URUSAN/BIDANG URUSAN/PROGRAM/KEGIATAN/ SUB KEGIATAN	INDIKATOR PROGRAM/KEGIATAN/SUB KEGIATAN	Target Akhir Periode RPJMD	REALISASI CAPAIAN RKPD TAHUN 2022	PRAKIRAAN CAPAIAN TARGET RKPD TAHUN 2023	CAPAIAN KINERJA DAN KERANGKA PENDANAAN						KELOMPOK SASARAN	PRAKIRAAN MAJU RENCANA TAHUN 2025		PERANGKAT DAERAH PENANGGUNG JAWAB	
							TARGET 2024	PAGU INDIKATIF (Rp)	LOKASI	SUMBER DANA	NASIONAL	PRIORITAS DAERAH		TARGET	PAGU INDIKATIF (Rp)		
1	5.02.04.1.01	Kegiatan Pengelolaan Pendapatan Daerah	Persentase Ketercapaian Kegiatan Pengelolaan Pendapatan Daerah pada UPTD PPD Balaraja (Aduan)	5	0.00	1.00	8	540.741.920.00	10	11	12	13	14	15	16	17	UPTD Pengelolaan Pendapatan Daerah Balaraja
	5.02.04.1.01.0005	Pendataan dan Pendaftaran Objek Pajak Daerah	Jumlah Laporan Hasil Pendataan dan Pendaftaran Objek Pajak Daerah, Subyek Pajak dan Wajib Pajak Daerah (Laporan)	100.000	0.00	12	12	250.000.000.00	(Jalan Raya Parahu Balaraja, Parahu, Kec. Sukamulya, Kabupaten Tangerang, Banten 15610, KAB. TANGERANG)	PENDAPATAN ASLI DAERAH (PAD)	Memperkuat Stabilitas Polhukhankam dan Transformasi Pelayanan Publik	Meningkatkan Kualitas Reformasi Birokrasi dan Tata Kelola Pemerintahan	Wajib Pajak	1.00	450.000.000.00	UPTD Pengelolaan Pendapatan Daerah Balaraja	
	5.02.04.1.01.0007	Penetapan Wajib Pajak Daerah	Jumlah Dokumen Ketetapan Pajak Daerah (Dokumen ketetapan)		0.00	2.00	1	30.000.000.00	(Jalan Raya Parahu Balaraja, Parahu, Kec. Sukamulya, Kabupaten Tangerang, Banten 15610, KAB. TANGERANG)	PENDAPATAN ASLI DAERAH (PAD)	Memperkuat Stabilitas Polhukhankam dan Transformasi Pelayanan Publik		Wajib Pajak	2.00	30.000.000.00	UPTD Pengelolaan Pendapatan Daerah Balaraja	
	5.02.04.1.01.0008	Pelayanan dan Konsultasi Pajak Daerah	Jumlah Laporan Permasalahan yang Telah Ditindaklanjuti dan Belum Ditindaklanjuti. (Laporan)		0.00	1.00	2	10.000.000.00	(Jalan Raya Parahu Balaraja, Parahu, Kec. Sukamulya, Kabupaten Tangerang, Banten 15610, KAB. TANGERANG)	PENDAPATAN ASLI DAERAH (PAD)	Memperkuat Stabilitas Polhukhankam dan Transformasi Pelayanan Publik		Wajib Pajak	1.00	20.000.000.00	UPTD Pengelolaan Pendapatan Daerah Balaraja	
	5.02.04.1.01.0010	Penagihan Pajak Daerah	Jumlah Dokumen Tertunggaknya WP yang Memiliki Piutang Pajak. (Dokumen SSPD)		0.00	20.00	3	250.741.920.00	(Jalan Raya Parahu Balaraja, Parahu, Kec. Sukamulya, Kabupaten Tangerang, Banten 15610, KAB. TANGERANG)	PENDAPATAN ASLI DAERAH (PAD)	Memperkuat Stabilitas Polhukhankam dan Transformasi Pelayanan Publik		Wajib Pajak	20.00	696.196.758.00	UPTD Pengelolaan Pendapatan Daerah Balaraja	
22.	5.02.01	PROGRAM PENUNJANG URUSAN PEMERINTAHAN DAERAH PROVINSI						2.330.030.771.00				Meningkatkan Kualitas Reformasi Birokrasi dan Tata Kelola Pemerintahan		2.563.291.386.00	UPTD Pengelolaan Pendapatan Daerah CikoKI		

NO	KODE	URUSAN/BIDANG URUSAN/PROGRAM/KEGIATAN/ SUB KEGIATAN	INDIKATOR PROGRAM/KEGIATAN/SUB KEGIATAN	Target Akhir Periode RPJMD	REALISASI CAPAIAN RKPD TAHUN 2022	PRAKIRAAN CAPAIAN TARGET RKPD TAHUN 2023	CAPAIAN KINERJA DAN KERANGKA PENDANAAN						KELOMPOK SASARAN	PRAKIRAAN MAJU RENCANA TAHUN 2025		PERANGKAT DAERAH PENANGGUNG JAWAB	
							TARGET 2024	PAGU INDIKATIF (Rp)	LOKASI	SUMBER DANA	NASIONAL	DAERAH		TARGET	PAGU INDIKATIF (Rp)		
1	2	3	4	5	6	7	8	9	10	11	12	13	14	15	16	17	
	5.02.01.1.06	Administrasi Umum Perangkat Daerah	Persentase Ketercapaian dari Seluruh Kegiatan pada Program Penunjang Urusan Pemerintahan Daerah Provinsi (%)			100.000											UPTD Pengelolaan Pendapatan Daerah Cikokol
	5.02.01.1.06.0001	Penyediaan Komponen Instalasi Listrik/Penerangan Bangunan Kantor	Persentase Ketercapaian Kegiatan Administrasi Umum Perangkat Daerah Pada UPTD PPD Cikokol (%)			100.000		349.069.340,00	(Cikokol, Jl. Perintis Kemerdekaan III A No.2B, RT.007/RW.003, Babakan, Kec. Tangerang, Kota Tangerang, Banten 15118, KOTA TANGERANG)	PENDAPATAN ASLI DAERAH (PAD)		Meningkatkan Kualitas Reformasi Birokrasi dan Tata Kelola Pemerintahan			389.710.726,00	UPTD Pengelolaan Pendapatan Daerah Cikokol	
	5.02.01.1.06.0002	Penyediaan Peralatan dan Perlengkapan Kantor	Jumlah Paket Komponen Instalasi Listrik/Penerangan Bangunan Kantor yang Disediakan (Paket)		0.00	1		170.472.788,00	(Cikokol, Jl. Perintis Kemerdekaan III A No.2B, RT.007/RW.003, Babakan, Kec. Tangerang, Kota Tangerang, Banten 15118, KOTA TANGERANG)	PENDAPATAN ASLI DAERAH (PAD)			Aparatur Bapenda	1	173.882.242,00	UPTD Pengelolaan Pendapatan Daerah Cikokol	
	5.02.01.1.06.0003	Penyediaan Peralatan Rumah Tangga	Jumlah Paket Peralatan dan Perlengkapan Kantor yang Disediakan (Paket)		0.00	1		12.259.547,00	(Cikokol, Jl. Perintis Kemerdekaan III A No.2B, RT.007/RW.003, Babakan, Kec. Tangerang, Kota Tangerang, Banten 15118, KOTA TANGERANG)	PENDAPATAN ASLI DAERAH (PAD)			Aparatur Bapenda	1	15.564.738,00	UPTD Pengelolaan Pendapatan Daerah Cikokol	
	5.02.01.1.06.0004	Penyediaan Bahan Logistik Kantor	Jumlah Paket Peralatan Rumah Tangga yang Disediakan (Paket)		0.00	1		40.617.150,00	(Cikokol, Jl. Perintis Kemerdekaan III A No.2B, RT.007/RW.003, Babakan, Kec. Tangerang, Kota Tangerang, Banten 15118, KOTA TANGERANG)	PENDAPATAN ASLI DAERAH (PAD)			Aparatur Bapenda	1	72.029.493,00	UPTD Pengelolaan Pendapatan Daerah Cikokol	

NO	KODE	URUSAN/BIDANG URUSAN/PROGRAM/KEGIATAN/ SUB KEGIATAN	URUSAN/PROGRAM/KEGIATAN/ SUB KEGIATAN	INDIKATOR PROGRAM/KEGIATAN/SUB KEGIATAN	Target Akhir Periode RPJMD	REALISASI CAPAIAN RKPD TAHUN 2022	PRAKIRAAN CAPAIAN TARGET RKPD TAHUN 2023	CAPAIAN KINERJA DAN KERANGKA PENDANAAN				KELOMPOK SASARAN		PRAKIRAAN MAJU RENCANA TAHUN 2025		PERANGKAT DAERAH PENANGGUNG JAWAB	
								TARGET 2024	PAGU INDIKATIF (Rp)	LOKASI	SUMBER DANA	NASIONAL	DAERAH	TARGET	PAGU INDIKATIF (Rp)		
1	2		3	4	5	6	7	8	9	10	11	12	13	14	15	16	17
				Jumlah Paket Bahan Logistik Kantor yang Disediakan (Paket)		0.00	1	1		(Cikokol, Jl. Perintis Kemerdekaan III A No.2B, RT.007/RW.003, Babakan, Kec Tangerang, Kota Tangerang, Banten 15118, KOTA TANGERANG)	PENDAPATAN ASLI DAERAH (PAD)			Aparatur bapenda	1		
	5.02.01.1.06.0005	Penyediaan Barang Cetakan dan Penggandaan		Jumlah Paket Barang Cetakan dan Penggandaan yang Disediakan (Paket)		0.00	1	1	18.119.606,00	(Cikokol, Jl. Perintis Kemerdekaan III A No.2B, RT.007/RW.003, Babakan, Kec Tangerang, Kota Tangerang, Banten 15118, KOTA TANGERANG)	PENDAPATAN ASLI DAERAH (PAD)			Aparatur Bapenda	1	18.481.999,00	UPTD Pengelolaan Pendapatkan Daerah Cikokol
	5.02.01.1.06.0009	Penyelenggaraan Rapat Koordinasi dan Konsultasi SKPD		Jumlah Laporan Penyelenggaraan Rapat Koordinasi dan Konsultasi SKPD (Laporan)		0.00	1	1	32.304.420,00	(Cikokol, Jl. Perintis Kemerdekaan III A No.2B, RT.007/RW.003, Babakan, Kec Tangerang, Kota Tangerang, Banten 15118, KOTA TANGERANG)	PENDAPATAN ASLI DAERAH (PAD)			Aparatur Bapenda	1	32.950.508,00	UPTD Pengelolaan Pendapatkan Daerah Cikokol
	5.02.01.1.06.0010	Penatausahaan Asip Dinamis pada SKPD		Jumlah Dokumen Penatausahaan Asip Dinamis pada SKPD (Dokumen)		0.00	1	1	67.334.688,00	(Cikokol, Jl. Perintis Kemerdekaan III A No.2B, RT.007/RW.003, Babakan, Kec Tangerang, Kota Tangerang, Banten 15118, KOTA TANGERANG)	PENDAPATAN ASLI DAERAH (PAD)			Aparatur Bapenda	1	68.681.382,00	UPTD Pengelolaan Pendapatkan Daerah Cikokol
	5.02.01.1.08	Penyediaan Jasa Penunjang Urusan Pemerintahan Daerah		Persentase Ketercapaian Kegiatan Penyediaan Jasa Penunjang Urusan Pemerintahan Daerah Pada UPTD PPD Cikokol (%)				100.000	1.386.181.634,00				Meningkatkan Kualitas Reformasi Birokrasi dan Tata Kelola Pemerintahan			1.515.905.267,00	UPTD Pengelolaan Pendapatkan Daerah Cikokol
	5.02.01.1.08.0002	Penyediaan Jasa Komunikasi, Sumber Daya Air dan Listrik							649.519.639,00							662.510.032,00	UPTD Pengelolaan Pendapatkan Daerah Cikokol

NO	KODE	URUSAN/BIDANG URUSAN/PROGRAM/KEGIATAN/ SUB KEGIATAN	INDIKATOR PROGRAM/KEGIATAN/SUB KEGIATAN	Target Akhir Periode RPJMD	REALISASI CAPAIAN RKPD TAHUN 2022	PRAKIRAAN CAPAIAN TARGET RKPD TAHUN 2023	CAPAIAN KINERJA DAN KERANGKA PENDANAAN						KELOMPOK SASARAN	PRAKIRAAN MAJU RENCANA TAHUN 2025		PERANGKAT DAERAH PENANGGUNG JAWAB	
							TARGET 2024	PAGU INDIKATIF (Rp)	LOKASI	SUMBER DANA	PRIORITAS			TARGET	PAGU INDIKATIF (Rp)		
											NASIONAL	DAERAH					
1	2			5	6	7	8	9	10	11	12	13	14	15	16	17	
			Jumlah Laporan Penyediaan Jasa Komunikasi, Sumber Daya Air dan Listrik yang Disediakan (Laporan)		0.00	12	12		(Cikokol, Jl. Perintis Kemerdekaan III A No.2B, RT.007/RW.003, Babakan, Kec. Tangerang, Kota Tangerang, Banten 15118, KOTA TANGERANG)	PENDAPATAN ASLI DAERAH (PAD)			Aparatur bapenda	12			
	5.02.01.1.08.0003	Penyediaan Jasa Peralatan dan Perlengkapan Kantor						1.44.551.628.00							249.442.660,00		UPTD Pengelolaan Pendapatan Daerah Cikokol
			Jumlah Laporan Penyediaan Jasa Peralatan dan Perlengkapan Kantor yang Disediakan (Laporan)		0.00	12	12		(Cikokol, Jl. Perintis Kemerdekaan III A No.2B, RT.007/RW.003, Babakan, Kec. Tangerang, Kota Tangerang, Banten 15118, KOTA TANGERANG)	PENDAPATAN ASLI DAERAH (PAD)			Aparatur Bapenda	12			
	5.02.01.1.08.0004	Penyediaan Jasa Pelayanan Umum Kantor						592.110.367.00							603.952.575,00		UPTD Pengelolaan Pendapatan Daerah Cikokol
			Jumlah Laporan Penyediaan Jasa Pelayanan Umum Kantor yang Disediakan (Laporan)		0.00	12	12		(Cikokol, Jl. Perintis Kemerdekaan III A No.2B, RT.007/RW.003, Babakan, Kec. Tangerang, Kota Tangerang, Banten 15118, KOTA TANGERANG)	PENDAPATAN ASLI DAERAH (PAD)			Aparatur Bapenda	12			
	5.02.01.1.09	Pemeliharaan Barang Milik Daerah Penunjang Urusan Pemerintahan Daerah						594.779.797.00							657.675.393,00		UPTD Pengelolaan Pendapatan Daerah Cikokol
			Persentase Ketercapaian Kegiatan Pemeliharaan Barang Milik Daerah Penunjang Urusan Pemerintahan Daerah Pada UPTD PPD Cikokol (%)				100.000					Meningkatkan Kualitas Reformasi Birokrasi dan Tata Kelola Pemerintahan					
	5.02.01.1.09.0001	Penyediaan Jasa Pemeliharaan, Biaya Pemeliharaan dan Pajak Kendaraan Perorangan Dinas atau Kendaraan Dinas Jabatan			0.00	3.00	1	34.759.764.00	(Cikokol, Jl. Perintis Kemerdekaan III A No.2B, RT.007/RW.003, Babakan, Kec. Tangerang, Kota Tangerang, Banten 15118, KOTA TANGERANG)	PENDAPATAN ASLI DAERAH (PAD)			Aparatur Bapenda	3.00	35.454.959,00		UPTD Pengelolaan Pendapatan Daerah Cikokol
	5.02.01.1.09.0002	Penyediaan Jasa Pemeliharaan, Biaya Pemeliharaan, Pajak dan Perizinan Kendaraan Dinas Operasional atau Lapangan						139.039.056.00							141.819.837,00		UPTD Pengelolaan Pendapatan Daerah Cikokol

NO	KODE	URUSAN/BIDANG URUSAN/PROGRAM/KEGIATAN/ SUB KEGIATAN	INDIKATOR PROGRAM/KEGIATAN/SUB KEGIATAN	Target Akhir Periode RPJMD	REALISASI CAPAIAN RKPD TAHUN 2022	PRAKIRAAN CAPAIAN TARGET RKPD TAHUN 2023	CAPAIAN KINERJA DAN KERANGKA PENDANAAN						PRAKIRAAN MAJU RENCANA TAHUN 2025			PERANGKAT DAERAH PENANGGUNG JAWAB
							TARGET 2024	PAGU INDIKATIF (Rp)	LOKASI	SUMBER DANA	NASIONAL	DAERAH	KELOMPOK SASARAN	TARGET	PAGU INDIKATIF (Rp)	
1	2	3	4	5	6	7	8	9	10	11	12	13	14	15	16	17
			Jumlah Kendaraan Dinas Operasional atau Lapangan yang Dipelihara dan Dibayarkan Pajak dan Perizumannya (Unit)		0.00	12.00	12.00		(Cikokol, Jl. Perintis Kemerdekaan III A No.2B, RT.007/RW.003, Babakan, Kec. Tangerang, Kota Tangerang, Banten 15118, KOTA TANGERANG)	PENDAPATAN ASLI DAERAH (PAD)			Aparatur Bapenda	12.00		UPTD Pengelolaan Pendapatan Daerah Cikokol
	5.02.01.1.09.0006	Pemeliharaan Peralatan dan Mesin Lainnya	Jumlah Peralatan dan Mesin Lainnya yang Dipelihara (Unit)		0.00	90	90	88.087.156.00	(Cikokol, Jl. Perintis Kemerdekaan III A No.2B, RT.007/RW.003, Babakan, Kec. Tangerang, Kota Tangerang, Banten 15118, KOTA TANGERANG)	PENDAPATAN ASLI DAERAH (PAD)			Aparatur Bapenda	90	110.248.899.00	UPTD Pengelolaan Pendapatan Daerah Cikokol
	5.02.01.1.09.0009	Pemeliharaan/Rehabilitasi Gedung Kantor dan Bangunan Lainnya	Jumlah Gedung Kantor dan Bangunan Lainnya yang Dipelihara/Direhabilitasi (Unit)		0.00	1	1	286.393.821.00	(Cikokol, Jl. Perintis Kemerdekaan III A No.2B, RT.007/RW.003, Babakan, Kec. Tangerang, Kota Tangerang, Banten 15118, KOTA TANGERANG)	PENDAPATAN ASLI DAERAH (PAD)			Aparatur Bapenda	1	282.121.698.00	UPTD Pengelolaan Pendapatan Daerah Cikokol
	5.02.01.1.09.0011	Pemeliharaan/Rehabilitasi Sarana dan Prasarana Pendukung Gedung Kantor atau Bangunan Lainnya	Jumlah Sarana dan Prasarana Pendukung Gedung Kantor atau Bangunan Lainnya yang Dipelihara/Direhabilitasi (Unit)		0.00	1	1	46.500.000.00	(Cikokol, Jl. Perintis Kemerdekaan III A No.2B, RT.007/RW.003, Babakan, Kec. Tangerang, Kota Tangerang, Banten 15118, KOTA TANGERANG)	PENDAPATAN ASLI DAERAH (PAD)			Aparatur Bapenda	1	78.030.000.00	UPTD Pengelolaan Pendapatan Daerah Cikokol
23.	5.02.04	PROGRAM PENGELOLAAN PENDAPATAN DAERAH	Persentase Peningkatan Pajak Daerah (%)				5.850	543.993.328.00				Meningkatkan Kualitas Reformasi Birokrasi dan Tata Kelola Pemerintahan			1.126.073.195.00	UPTD Pengelolaan Pendapatan Daerah Cikokol
	5.02.04.1.01	Kegiatan Pengelolaan Pendapatan Daerah						543.993.328.00				Meningkatkan Kualitas Reformasi Birokrasi dan Tata Kelola Pemerintahan			1.126.073.195.00	UPTD Pengelolaan Pendapatan Daerah Cikokol

NO	KODE	URUSAN/BIDANG URUSAN/PROGRAM/KEGIATAN/ SUB KEGIATAN	INDIKATOR PROGRAM/KEGIATAN/SUB KEGIATAN	Target Akhir Periode RPJMD	REALISASI CAPAIAN RKPD TAHUN 2022	PRAKIRAAN CAPAIAN TARGET RKPD TAHUN 2023	CAPAIAN KINERJA DAN KERANGKA PENDANAAN						KELOMPOK SASARAN	PRAKIRAAN MAJU RENCANA TAHUN 2025		PERANGKAT DAERAH PENANGGUNG JAWAB
							TARGET 2024	PAGU INDIKATIF (Rp)	LOKASI	SUMBER DANA	NASIONAL	PRIORITAS DAERAH		TARGET	PAGU INDIKATIF (Rp)	
1	2	3	4	5	6	7	8	9	10	11	12	13	14	15	16	17
	5.02.04.1.01.0005	Pendataan dan Pendaftaran Objek Pajak Daerah	Persentase Ketercapaian Kegiatan Pengelolaan Pendapatan Daerah pada UPTD PPD Cikokol (%) Jumlah Laporan Hasil Pendataan dan Pendaftaran Objek Pajak Daerah, Subyek Pajak dan Wajib Pajak Daerah (Laporan)		0.00	1.00	100.000	250.000.000,00	(Cikokol, Jl. Perintis Kemerdekaan III A No.2B, RT.007/RW.003, Babakan, Kec. Tangerang, Kota Tangerang, Banten 15118, KOTA TANGERANG)	PENDAPATAN ASLI DAERAH (PAD)	Memperkuat Stabilitas Polhukhankam dan Transformasi Pelayanan Publik		1.00	450.000.000,00	UPTD Pengelolaan Pendapatan Daerah Cikokol	
	5.02.04.1.01.0007	Penetapan Wajib Pajak Daerah	Jumlah Dokumen Ketetapan Pajak Daerah (Dokumen Ketetapan)		0.00	2.00	1	30.000.000,00	(Cikokol, Jl. Perintis Kemerdekaan III A No.2B, RT.007/RW.003, Babakan, Kec. Tangerang, Kota Tangerang, Banten 15118, KOTA TANGERANG)	PENDAPATAN ASLI DAERAH (PAD)	Memperkuat Stabilitas Polhukhankam dan Transformasi Pelayanan Publik		2.00	30.000.000,00	UPTD Pengelolaan Pendapatan Daerah Cikokol	
	5.02.04.1.01.0008	Pelayanan dan Konsultasi Pajak Daerah	Jumlah Laporan Permasalahan yang Telah Ditindaklanjuti dan Belum Ditindaklanjuti. (Laporan)		0.00	1.00	2	10.000.000,00	(Cikokol, Jl. Perintis Kemerdekaan III A No.2B, RT.007/RW.003, Babakan, Kec. Tangerang, Kota Tangerang, Banten 15118, KOTA TANGERANG)	PENDAPATAN ASLI DAERAH (PAD)	Memperkuat Stabilitas Polhukhankam dan Transformasi Pelayanan Publik		1.00	20.000.000,00	UPTD Pengelolaan Pendapatan Daerah Cikokol	
	5.02.04.1.01.0010	Penagihan Pajak Daerah	Jumlah Dokumen Tertunggaknya WP yang Memiliki Piutang Pajak. (Dokumen SSPD)		0.00	42.00	3	253.993.328,00	(Cikokol, Jl. Perintis Kemerdekaan III A No.2B, RT.007/RW.003, Babakan, Kec. Tangerang, Kota Tangerang, Banten 15118, KOTA TANGERANG)	PENDAPATAN ASLI DAERAH (PAD)	Memperkuat Stabilitas Polhukhankam dan Transformasi Pelayanan Publik		42.00	626.073.195,00	UPTD Pengelolaan Pendapatan Daerah Cikokol	

NO	KODE	URUSAN/BIDANG URUSAN/PROGRAM/KEGIATAN/ SUB KEGIATAN	INDIKATOR PROGRAM/KEGIATAN/SUB KEGIATAN	Target Akhir Periode RPJMD	REALISASI CAPAIAN RKPD TAHUN 2022	PRAKIRAAN CAPAIAN TARGET RKPD TAHUN 2023	CAPAIAN KINERJA DAN KERANGKA PENDANAAN						PRAKIRAAN MAJU RENCANA TAHUN 2025			PERANGKAT DAERAH PENANGGUNG JAWAB
							TARGET 2024	PAGU INDIKATIF (Rp)	LOKASI	SUMBER DANA	NASIONAL	PRIORITAS DAERAH	KELOMPOK SASARAN	TARGET	PAGU INDIKATIF (Rp)	
1	2	3	4	5	6	7	8	9	10	11	12	13	14	15	16	17
24.	5.02.01	PROGRAM PENUNJANG URUSAN PEMERINTAHAN DAERAH PROVINSI	Persentase Ketercapaian dari Seluruh Kegiatan pada Program Penunjang Urusan Pemerintahan Daerah Provinsi (%)				100.000	2.629.563.292,00				Meningkatkan Kualitas Reformasi Birokrasi dan Tata Kelola Pemerintahan			2.822.682.057,00	UPTD Pengelolaan Pendapatan Daerah Ciledug
	5.02.01.1.06	Administrasi Umum Perangkat Daerah	Persentase Ketercapaian Kegiatan Administrasi Umum Perangkat Daerah Pada UPTD PPD Ciledug (%)				100.000	330.612.829,00				Meningkatkan Kualitas Reformasi Birokrasi dan Tata Kelola Pemerintahan			439.225.085,00	UPTD Pengelolaan Pendapatan Daerah Ciledug
	5.02.01.1.06.0001	Penyediaan Komponen Instalasi Listrik/Penerangan Bangunan Kantor	Jumlah Paket Komponen Instalasi Listrik/Penerangan Bangunan Kantor yang Disediakan (Paket)		0.00	1	1	10.400.879,00		PENDAPATAN ASLI DAERAH (PAD)			Aparatur Bapenda	1	10.608.896,00	UPTD Pengelolaan Pendapatan Daerah Ciledug
	5.02.01.1.06.0002	Penyediaan Peralatan dan Perlengkapan Kantor	Jumlah Paket Peralatan dan Perlengkapan Kantor yang Disediakan (Paket)		0.00	1	1	118.152.112,00		PENDAPATAN ASLI DAERAH (PAD)			Aparatur Bapenda	1	222.515.155,00	UPTD Pengelolaan Pendapatan Daerah Ciledug
	5.02.01.1.06.0003	Penyediaan Peralatan Rumah Tangga	Jumlah Paket Peralatan Rumah Tangga yang Disediakan (Paket)		0.00	1	1	1.872.720,00		PENDAPATAN ASLI DAERAH (PAD)			Aparatur Bapenda	1	1.910.174,00	UPTD Pengelolaan Pendapatan Daerah Ciledug
	5.02.01.1.06.0004	Penyediaan Bahan Logistik Kantor						15.606.000,00							15.918.120,00	UPTD Pengelolaan Pendapatan Daerah Ciledug

NO	KODE	URUSAN/BIDANG URUSAN/PROGRAM/KEGIATAN/ SUB KEGIATAN	INDIKATOR PROGRAM/KEGIATAN/SUB KEGIATAN	Target Akhir Periode RPJMD	REALISASI CAPAIAN RKPD TAHUN 2022	PRAKIRAAN CAPAIAN TARGET RKPD TAHUN 2023	CAPAIAN KINERJA DAN KERANGKA PENDANAAN						PRAKIRAAN MAJU RENCANA TAHUN 2025		PERANGKAT DAERAH PENANGGUNG JAWAB		
							TARGET 2024	PAGU INDIKATIF (Rp)	LOKASI	SUMBER DANA	NASIONAL	DAERAH	KELOMPOK SASARAN	TARGET		PAGU INDIKATIF (Rp)	
1	2	3	4	5	6	7	8	9	10	11	12	13	14	15	16	17	
			Jumlah Paket Bahan Logistik Kantor yang Disediakan (Paket)		0,00	1	1	(Jl. Raden Patah No.9 RT.3/RW.10 Sudimara Barat Ciledug RT.001, Jl. Raden Patah No.9, RT.001/RW.010, Sudimara Bar., Kec. Ciledug, Kota Tangerang, Banten, KOTA TANGERANG)	PENDAPATAN ASLI DAERAH (PAD)				Aparatur Bapenda	1			
	5.02.01.1.06.0005	Penyediaan Barang Cetakan dan Penggandaan	Jumlah Paket Barang Cetakan dan Penggandaan yang Disediakan (Paket)		0,00	1	1	98.519.638,00	(Jl. Raden Patah No.9 RT.3/RW.10 Sudimara Barat Ciledug RT.001, Jl. Raden Patah No.9, RT.001/RW.010, Sudimara Bar., Kec. Ciledug, Kota Tangerang, Banten, KOTA TANGERANG)	PENDAPATAN ASLI DAERAH (PAD)			Aparatur Bapenda	1	100.490.030,00		UPTD Pengelolaan Pendapataan Daerah Ciledug
	5.02.01.1.06.0009	Penyelenggaraan Rapat Koordinasi dan Konsultasi SKPD	Jumlah Laporan Penyelenggaraan Rapat Koordinasi dan Konsultasi SKPD (Laporan)		0,00	1	1	35.061.480,00	(Jl. Raden Patah No.9 RT.3/RW.10 Sudimara Barat Ciledug RT.001, Jl. Raden Patah No.9, RT.001/RW.010, Sudimara Bar., Kec. Ciledug, Kota Tangerang, Banten, KOTA TANGERANG)	PENDAPATAN ASLI DAERAH (PAD)			Aparatur Bapenda	1	35.762.710,00		UPTD Pengelolaan Pendapataan Daerah Ciledug
	5.02.01.1.06.0010	Penatausahaan Asip Dinamis pada SKPD	Jumlah Dokumen Penatausahaan Asip Dinamis pada SKPD (Dokumen)		0,00	1	1	51.000.000,00	(Jl. Raden Patah No.9 RT.3/RW.10 Sudimara Barat Ciledug RT.001, Jl. Raden Patah No.9, RT.001/RW.010, Sudimara Bar., Kec. Ciledug, Kota Tangerang, Banten, KOTA TANGERANG)	PENDAPATAN ASLI DAERAH (PAD)			Aparatur Bapenda	1	52.020.000,00		UPTD Pengelolaan Pendapataan Daerah Ciledug
	5.02.01.1.08	Penyediaan Jasa Penunjang Urusan Pemerintahan Daerah	Penyediaan Jasa Penunjang Urusan Pemerintahan Daerah					1.793.473.315,00				Meningkatkan Kualitas Reformasi Birokrasi dan Tata Kelola Pemerintahan			1.829.342.781,00		UPTD Pengelolaan Pendapataan Daerah Ciledug
	5.02.01.1.08.0002	Penyediaan Jasa Komunikasi, Sumber Daya Air dan Listrik	Persentase Ketercapaian Kegiatan Penyediaan Jasa Penunjang Urusan Pemerintahan Daerah Pada UPTD PPD Ciledug (%)				100,000	669.920.385,00							663.318.793,00		UPTD Pengelolaan Pendapataan Daerah Ciledug

NO	KODE	URUSAN/BIDANG URUSAN/PROGRAM/KEGIATAN/ SUB KEGIATAN	INDIKATOR PROGRAM/KEGIATAN/SUB KEGIATAN	Target Akhir Periode RPJMD	REALISASI CAPAIAN RKPD TAHUN 2022	PRAKIRAAN CAPAIAN TARGET RKPD TAHUN 2023	CAPAIAN KINERJA DAN KERANGKA PENDANAAN						PRAKIRAAN MAJU RENCANA TAHUN 2025		PERANGKAT DAERAH PENANGGUNG JAWAB	
							TARGET 2024	PAGU INDIKATIF (Rp)	LOKASI	SUMBER DANA	NASIONAL	DAERAH	KELOMPOK SASARAN	TARGET		PAGU INDIKATIF (Rp)
1	2	3	4	5	6	7	8	9	10	11	12	13	14	15	16	17
		Penyediaan Jasa Perawatan dan Perengkapan Kantor	Jumlah Laporan Penyediaan Jasa Komunikasi, Sumber Daya Air dan Listrik yang Disediakan (Laporan)		0.00	12	12	189.560.880,00	(Jl. Raden Patah No.9 RT.3/RW.10 Sudimara Barat Ciledug RT.001, Jl. Raden Patah No.9, RT.001/RW.010, Sudimara Bar., Kec. Ciledug, Kota Tangerang, Banten, KOTA TANGERANG)	PENDAPATAN ASLI DAERAH (PAD)			Aparatur Bapenda	12		UPTD Pengelolaan Pendapatan Daerah Ciledug
	5.02.01.1.08.0003		Jumlah Laporan Penyediaan Jasa Peralatan dan Perengkapan Kantor yang Disediakan (Laporan)		0.00	12	12		(Jl. Raden Patah No.9 RT.3/RW.10 Sudimara Barat Ciledug RT.001, Jl. Raden Patah No.9, RT.001/RW.010, Sudimara Bar., Kec. Ciledug, Kota Tangerang, Banten, KOTA TANGERANG)	PENDAPATAN ASLI DAERAH (PAD)			Aparatur Bapenda	12		UPTD Pengelolaan Pendapatan Daerah Ciledug
	5.02.01.1.08.0004	Penyediaan Jasa Pelayanan Umum Kantor	Jumlah Laporan Penyediaan Jasa Pelayanan Umum Kantor yang Disediakan (Laporan)		0.00	12	12	933.992.050,00	(Jl. Raden Patah No.9 RT.3/RW.10 Sudimara Barat Ciledug RT.001, Jl. Raden Patah No.9, RT.001/RW.010, Sudimara Bar., Kec. Ciledug, Kota Tangerang, Banten, KOTA TANGERANG)	PENDAPATAN ASLI DAERAH (PAD)			Aparatur Bapenda	12	952.671.890,00	UPTD Pengelolaan Pendapatan Daerah Ciledug
	5.02.01.1.09	Pemeliharaan Barang Milik Daerah Penunjang Urusan Pemerintahan Daerah	Persentase Ketercapaian Kegiatan Pemeliharaan Barang Milik Daerah Penunjang Urusan Pemerintahan Daerah Pada UPTD PPD Ciledug (%)				100.000	505.477.148,00				Meningkatkan Kualitas Reformasi Birokrasi dan Tata Kelola Pemerintahan			554.114.191,00	UPTD Pengelolaan Pendapatan Daerah Ciledug
	5.02.01.1.09.0001	Penyediaan Jasa Pemeliharaan, Biaya Pemeliharaan dan Pajak Kendaraan Perorangan Dinas atau Kendaraan Dinas Jabatan	Jumlah Kendaraan Perorangan Dinas atau Kendaraan Dinas Jabatan yang Dipelihara dan Dibayarkan Pajaknya (Unit)		0.00	3.00	1	121.966.092,00	(Jl. Raden Patah No.9 RT.3/RW.10 Sudimara Barat Ciledug RT.001, Jl. Raden Patah No.9, RT.001/RW.010, Sudimara Bar., Kec. Ciledug, Kota Tangerang, Banten)	PENDAPATAN ASLI DAERAH (PAD)			Aparatur Bapenda	3.00	124.405.414,00	UPTD Pengelolaan Pendapatan Daerah Ciledug
	5.02.01.1.09.0002	Penyediaan Jasa Pemeliharaan, Biaya Pemeliharaan, Pajak dan Perizinan Kendaraan Dinas Operasional atau Lapangan						80.683.424,00							82.307.292,00	UPTD Pengelolaan Pendapatan Daerah Ciledug

NO	KODE	URUSAN/BIDANG URUSAN/PROGRAM/KEGIATAN/ SUB KEGIATAN	INDIKATOR PROGRAM/KEGIATAN/SUB KEGIATAN	Target Akhir Periode RPJMD	REALISASI CAPAIAN RKPD TAHUN 2022	PRAKIRAAN CAPAIAN TARGET RKPD TAHUN 2023	CAPAIAN KINERJA DAN KERANGKA PENDANAAN						PRAKIRAAN MAJU RENCANA TAHUN 2025			PERANGKAT DAERAH PENANGGUNG JAWAB
							TARGET 2024	PAGU INDIKATIF (Rp)	LOKASI	SUMBER DANA	PRORITAS NASIONAL	PRORITAS DAERAH	KELOMPOK SASARAN	TARGET	PAGU INDIKATIF (Rp)	
1	2	3	4	5	6	7	8	9	10	11	12	13	14	15	16	17
			Jumlah Kendaraan Dinas Operasional atau Lapangan yang Dipelihara dan Dibayarkan Pajak dan Perizumannya (Unit)	5	0.00	5.00	7		(Jl. Raden Patah No.9 RT.3/RW.10 Sudimara Barat Ciledug RT.001, Jl. Raden Patah No.9, RT.001/RW.010, Sudimara Bar., Kec. Ciledug, Kota Tangerang, Banten, KOTA TANGERANG)	PENDAPATAN ASLI DAERAH (PAD)			Aparatur Bapenda	5.00		
	5.02.01.1.09.0006	Pemeliharaan Perlatan dan Mesin Lainnya	Jumlah Perlatan dan Mesin Lainnya yang Dipelihara (Unit)		0.00	5.00	143	60.693.424.00	(Jl. Raden Patah No.9 RT.3/RW.10 Sudimara Barat Ciledug RT.001, Jl. Raden Patah No.9, RT.001/RW.010, Sudimara Bar., Kec. Ciledug, Kota Tangerang, Banten, KOTA TANGERANG)	PENDAPATAN ASLI DAERAH (PAD)			Aparatur Bapenda	5.00	82.307.292,00	UPTD Pengelolaan Pendapatan Daerah Ciledug
	5.02.01.1.09.0009	Pemeliharaan/Rehabilitasi Gedung Kantor dan Bangunan Lainnya	Jumlah Gedung Kantor dan Bangunan Lainnya yang Dipelihara/Direhabilitasi (Unit)		0.00	1	1	186.374.208.00	(Jl. Raden Patah No.9 RT.3/RW.10 Sudimara Barat Ciledug RT.001, Jl. Raden Patah No.9, RT.001/RW.010, Sudimara Bar., Kec. Ciledug, Kota Tangerang, Banten, KOTA TANGERANG)	PENDAPATAN ASLI DAERAH (PAD)			Aparatur Bapenda	1	188.586.693,00	UPTD Pengelolaan Pendapatan Daerah Ciledug
	5.02.01.1.09.0011	Pemeliharaan/Rehabilitasi Sarana dan Prasarana Pendukung Gedung Kantor atau Bangunan Lainnya	Jumlah Sarana dan Prasarana Pendukung Gedung Kantor atau Bangunan Lainnya yang Dipelihara/Direhabilitasi (Unit)		0.00	1	1	55.750.000.00	(Jl. Raden Patah No.9 RT.3/RW.10 Sudimara Barat Ciledug RT.001, Jl. Raden Patah No.9, RT.001/RW.010, Sudimara Bar., Kec. Ciledug, Kota Tangerang, Banten, KOTA TANGERANG)	PENDAPATAN ASLI DAERAH (PAD)			Aparatur Bapenda	1	76.507.500,00	UPTD Pengelolaan Pendapatan Daerah Ciledug
25.	5.02.04	PROGRAM PENGELOLAAN PENDAPATAN DAERAH	Persentase Peningkatan Pajak Daerah (%)				5.850	540.924.016,00				Meningkatkan Kualitas Reformasi Birokrasi dan Tata Kelola Pemerintahan			1.184.142.496,00	UPTD Pengelolaan Pendapatan Daerah Ciledug
	5.02.04.1.01	Kegiatan Pengelolaan Pendapatan Daerah						540.924.016,00				Meningkatkan Kualitas Reformasi Birokrasi dan Tata Kelola Pemerintahan			1.184.142.496,00	UPTD Pengelolaan Pendapatan Daerah Ciledug

NO	KODE	URUSAN/BIDANG URUSAN/PROGRAM/KEGIATAN/ SUB KEGIATAN	INDIKATOR PROGRAM/KEGIATAN/SUB KEGIATAN	Target Akhir Periode RPJMD	REALISASI CAPAIAN RKPD TAHUN 2022	PRAKIRAAN CAPAIAN TARGET RKPD TAHUN 2023	CAPAIAN KINERJA DAN KERANGKA PENDANAAN						KELOMPOK SASARAN	PRAKIRAAN MAJU RENCANA TAHUN 2025		PERANGKAT DAERAH PENANGGUNG JAWAB
							TARGET 2024	PAGU INDIKATIF (Rp)	LOKASI	SUMBER DANA	NASIONAL	PRIORITAS DAERAH		TARGET	PAGU INDIKATIF (Rp)	
1	2	3	4	5	6	7	8	9	10	11	12	13	14	15	16	17
	5.02.04.1.01.0005	Pendataan dan Pendaftaran Objek Pajak Daerah	Persentase Ketercapaian Kegiatan Pengelolaan Pendapatan Daerah pada UPTD PPD Ciledug (%)			100.000	12	250.000.000,00	(Jl. Raden Patah No.9 RT.3/RW.10 Sudimara Barat Ciledug RT.001, Jl. Raden Patah No.9, RT.001/RW.010, Sudimara Bar., Kec. Ciledug, Kota Tangerang, Banten, KOTA TANGERANG)	PENDAPATAN ASLI DAERAH (PAD)	Memperkuat Stabilitas Polhukhankam dan Transformasi Pelayanan Publik		1.00	450.000.000,00	UPTD Pengelolaan Pendapatan Daerah Ciledug	
	5.02.04.1.01.0007	Penetapan Wajib Pajak Daerah	Jumlah Laporan Hasil Pendataan dan Pendaftaran Objek Pajak Daerah, Subyek Pajak dan Wajib Pajak Daerah (Laporan)		0.00	1	30.000.000,00	10.000.000,00	(Jl. Raden Patah No.9 RT.3/RW.10 Sudimara Barat Ciledug RT.001, Jl. Raden Patah No.9, RT.001/RW.010, Sudimara Bar., Kec. Ciledug, Kota Tangerang, Banten, KOTA TANGERANG)	PENDAPATAN ASLI DAERAH (PAD)	Memperkuat Stabilitas Polhukhankam dan Transformasi Pelayanan Publik		2.00	30.000.000,00	UPTD Pengelolaan Pendapatan Daerah Ciledug	
	5.02.04.1.01.0008	Pelayanan dan Konsultasi Pajak Daerah	Jumlah Dokumen Ketetapan Pajak Daerah (Dokumen Ketetapan)		0.00	2	10.000.000,00	10.000.000,00	(Jl. Raden Patah No.9 RT.3/RW.10 Sudimara Barat Ciledug RT.001, Jl. Raden Patah No.9, RT.001/RW.010, Sudimara Bar., Kec. Ciledug, Kota Tangerang, Banten, KOTA TANGERANG)	PENDAPATAN ASLI DAERAH (PAD)	Memperkuat Stabilitas Polhukhankam dan Transformasi Pelayanan Publik		1.00	20.000.000,00	UPTD Pengelolaan Pendapatan Daerah Ciledug	
	5.02.04.1.01.0010	Penagihan Pajak Daerah	Jumlah Laporan Permasalahan yang Telah Ditindaklanjuti dan Belum Ditindaklanjuti. (Laporan)		0.00	3	250.924.016,00	250.924.016,00	(Jl. Raden Patah No.9 RT.3/RW.10 Sudimara Barat Ciledug RT.001, Jl. Raden Patah No.9, RT.001/RW.010, Sudimara Bar., Kec. Ciledug, Kota Tangerang, Banten, KOTA TANGERANG)	PENDAPATAN ASLI DAERAH (PAD)	Memperkuat Stabilitas Polhukhankam dan Transformasi Pelayanan Publik		6.00	684.142.496,00	UPTD Pengelolaan Pendapatan Daerah Ciledug	

NO	KODE	URUSAN/BIDANG URUSAN/PROGRAM/KEGIATAN/ SUB KEGIATAN	INDIKATOR PROGRAM/KEGIATAN/SUB KEGIATAN	Target Akhir Periode RPJMD	REALISASI CAPAIAN RKPD TAHUN 2022	PRAKIRAAN CAPAIAN TARGET RKPD TAHUN 2023	CAPAIAN KINERJA DAN KERANGKA PENDANAAN						KELOMPOK SASARAN	PRAKIRAAN MAJU RENCANA TAHUN 2025		PERANGKAT DAERAH PENANGGUNG JAWAB
							TARGET 2024	PAGU INDIKATIF (Rp)	LOKASI	SUMBER DANA	NASIONAL	DAERAH		TARGET	PAGU INDIKATIF (Rp)	
1	2	3	4	5	6	7	8	9	10	11	12	13	14	15	16	17
26.	5.02.01	PROGRAM PENUNJANG URUSAN PEMERINTAHAN DAERAH PROVINSI	Persentase Ketercapaian dari Seluruh Kegiatan pada Program Penunjang Urusan Pemerintahan Daerah Provinsi (%) Persentase Ketercapaian dari Seluruh Kegiatan pada Program Penunjang Urusan Pemerintahan Daerah Provinsi (%)				100.000	2.428.295.062,00				Meningkatkan Kualitas Reformasi Birokrasi dan Tata Kelola Pemerintahan			3.259.335.367,00	UPTD Pengelolaan Pendapatan Daerah Cilegon
	5.02.01.1.06	Administrasi Umum Perangkat Daerah					100.000	500.745.144,00				Meningkatkan Kualitas Reformasi Birokrasi dan Tata Kelola Pemerintahan			654.580.047,00	UPTD Pengelolaan Pendapatan Daerah Cilegon
	5.02.01.1.06.0001	Penyediaan Komponen Instalasi Listrik/Penerangan Bangunan Kantor	Persentase Ketercapaian Kegiatan Administrasi Umum Perangkat Daerah Pada UPTD PPD Cilegon (%) Jumlah Paket Komponen Instalasi Listrik/Penerangan Bangunan Kantor yang Disediakan (Paket)		0.00	1	1	22.877.356,00	(Jl. Raya Merak No.19, Gerem, Kec. Gerogol, Kota Cilegon, Banten 42438, KOTA CILEGON)	PENDAPATAN ASLI DAERAH (PAD)			Aparatur Bapenda	1	23.334.903,00	UPTD Pengelolaan Pendapatan Daerah Cilegon
	5.02.01.1.06.0002	Penyediaan Peralatan dan Perlengkapan Kantor	Jumlah Paket Peralatan dan Perlengkapan Kantor yang Disediakan (Paket)		0.00	1	1	137.624.444,00	(Jl. Raya Merak No.19, Gerem, Kec. Gerogol, Kota Cilegon, Banten 42438, KOTA CILEGON)	PENDAPATAN ASLI DAERAH (PAD)			Aparatur Bapenda	1	242.376.934,00	UPTD Pengelolaan Pendapatan Daerah Cilegon
	5.02.01.1.06.0003	Penyediaan Peralatan Rumah Tangga	Jumlah Paket Peralatan Rumah Tangga yang Disediakan (Paket)		0.00	1	1	11.537.678,00	(Jl. Raya Merak No.19, Gerem, Kec. Gerogol, Kota Cilegon, Banten 42438, KOTA CILEGON)	PENDAPATAN ASLI DAERAH (PAD)			Aparatur Bapenda	1	33.188.431,00	UPTD Pengelolaan Pendapatan Daerah Cilegon
	5.02.01.1.06.0004	Penyediaan Bahan Logistik Kantor	Jumlah Paket Bahan Logistik Kantor yang Disediakan (Paket)		0.00	1	1	40.239.160,00	(Jl. Raya Merak No.19, Gerem, Kec. Gerogol, Kota Cilegon, Banten 42438, KOTA CILEGON)	PENDAPATAN ASLI DAERAH (PAD)			Aparatur Bapenda	1	61.443.943,00	UPTD Pengelolaan Pendapatan Daerah Cilegon
	5.02.01.1.06.0005	Penyediaan Barang Cetak dan Penggandaan	Jumlah Paket Bahan Logistik Kantor yang Disediakan (Paket)		0.00	1	1	163.556.082,00	(Jl. Raya Merak No.19, Gerem, Kec. Gerogol, Kota Cilegon, Banten 42438, KOTA CILEGON)	PENDAPATAN ASLI DAERAH (PAD)			Aparatur Bapenda	1	166.827.204,00	UPTD Pengelolaan Pendapatan Daerah Cilegon

NO	KODE	URUSAN/BIDANG URUSAN/PROGRAM/KEGIATAN/ SUB KEGIATAN	INDIKATOR PROGRAM/KEGIATAN/SUB KEGIATAN	Target Akhir Periode RPJMD	REALISASI CAPAIAN RKPD TAHUN 2022	PRAKIRAAN CAPAIAN TARGET RKPD TAHUN 2023	CAPAIAN KINERJA DAN KERANGKA PENDANAAN				KELOMPOK SASARAN		PRAKIRAAN MAJU RENCANA TAHUN 2025		PERANGKAT DAERAH PENANGGUNG JAWAB	
							TARGET 2024	PAGU INDIKATIF (Rp)	LOKASI	SUMBER DANA	NASIONAL	DAERAH	TARGET	PAGU INDIKATIF (Rp)		
1	2	3	4	5	6	7	8	9	10	11	12	13	14	15	16	17
			Jumlah Paket Barang Cetakan dan Penggandaan yang Disediakan (Paket)		0.00	1	1		(Jl. Raya Merak No.19, Gerem, Kec. Gerogol, Kota Cilegon, Banten 42438, KOTA CILEGON)	PENDAPATAN ASLI DAERAH (PAD)			Aparatur Bapenda	1		
	5.02.01.1.06.0009	Penyelenggaraan Rapat Koordinasi dan Konsultasi SKPD	Jumlah Laporan Penyelenggaraan Rapat Koordinasi dan Konsultasi SKPD (Laporan)		0.00	1	1	87.456.024,00	(Jl. Raya Merak No.19, Gerem, Kec. Gerogol, Kota Cilegon, Banten 42438, KOTA CILEGON)	PENDAPATAN ASLI DAERAH (PAD)			Aparatur Bapenda	1	89.205.144,00	UPTD Pengelolaan Pendapatan Daerah Cilegon
	5.02.01.1.06.0010	Penatausahaan Asip Dinamis pada SKPD	Jumlah Dokumen Penatausahaan Asip Dinamis pada SKPD (Dokumen)		0.00	1	1	37.454.400,00	(Jl. Raya Merak No.19, Gerem, Kec. Gerogol, Kota Cilegon, Banten 42438, KOTA CILEGON)	PENDAPATAN ASLI DAERAH (PAD)			Aparatur Bapenda	1	38.203.488,00	UPTD Pengelolaan Pendapatan Daerah Cilegon
	5.02.01.1.08	Penyediaan Jasa Penunjang Urusan Pemerintahan Daerah	Persentase Ketercapaian Kegiatan Penyediaan Jasa Penunjang Urusan Pemerintahan Daerah Pada UPTD PPD Cilegon (%)				100.000	1.356.449.522,00				Meningkatkan Kualitas Reformasi Birokrasi dan Tata Kelola Pemerintahan			1.485.578.512,00	UPTD Pengelolaan Pendapatan Daerah Cilegon
	5.02.01.1.08.0002	Penyediaan Jasa Komunikasi, Sumber Daya Air dan Listrik	Jumlah Laporan Penyediaan Jasa Komunikasi, Sumber Daya Air dan Listrik yang Disediakan (Laporan)		0.00	12	12	575.290.483,00	(Jl. Raya Merak No.19, Gerem, Kec. Gerogol, Kota Cilegon, Banten 42438, KOTA CILEGON)	PENDAPATAN ASLI DAERAH (PAD)			Aparatur Bapenda	12	586.796.292,00	UPTD Pengelolaan Pendapatan Daerah Cilegon
	5.02.01.1.08.0003	Penyediaan Jasa Peralatan dan Perlengkapan Kantor	Jumlah Laporan Penyediaan Jasa Peralatan dan Perlengkapan Kantor yang Disediakan (Laporan)		0.00	12	12	142.349.278,00	(Jl. Raya Merak No.19, Gerem, Kec. Gerogol, Kota Cilegon, Banten 42438, KOTA CILEGON)	PENDAPATAN ASLI DAERAH (PAD)			Aparatur Bapenda	12	247.196.263,00	UPTD Pengelolaan Pendapatan Daerah Cilegon
	5.02.01.1.08.0004	Penyediaan Jasa Pelayanan Umum Kantor	Jumlah Laporan Penyediaan Jasa Pelayanan Umum Kantor yang Disediakan (Laporan)		0.00	12	12	638.809.761,00	(Jl. Raya Merak No.19, Gerem, Kec. Gerogol, Kota Cilegon, Banten 42438, KOTA CILEGON)	DANA UMUM			Aparatur Bapenda	12	651.585.957,00	UPTD Pengelolaan Pendapatan Daerah Cilegon

NO	KODE	URUSAN/PROGRAM/KEGIATAN/ SUB KEGIATAN	INDIKATOR PROGRAM/KEGIATAN/SUB KEGIATAN	Target Akhir Periode RPJMD	REALISASI CAPAIAN RKPJ TAHUN 2022	PRAKIRAAN CAPAIAN TARGET RKPJ TAHUN 2023	CAPAIAN KINERJA DAN KERANGKA PENDANAAN						KELOMPOK SASARAN	PRAKIRAAN MAJU RENCANA TAHUN 2025		PERANGKAT DAERAH PENANGGUNG JAWAB
							TARGET 2024	PAGU INDIKATIF (Rp)	LOKASI	SUMBER DANA	PRORITAS NASIONAL	PRORITAS DAERAH		TARGET	PAGU INDIKATIF (Rp)	
1	2	3	4	5	6	7	8	9	10	11	12	13	14	15	16	17
5.02.01.1.09	1.09	Pemeliharaan Barang Milik Daerah Penunjang Urusan Pemerintahan Daerah	Persentase Ketercapaian Kegiatan Pemeliharaan Barang Milik Daerah Penunjang Urusan Pemerintahan Daerah Pada UPTD PPD Cilegon (%)				100.000	571.100.396,00				Meningkatkan Kualitas Reformasi Birokrasi dan Tata Kelola Pemerintahan		15	1.119.176.808,00	UPTD Pengelolaan Pendapatan Daerah Cilegon
5.02.01.1.09.0001		Penyediaan Jasa Pemeliharaan, Biaya Pemeliharaan dan Pajak Kendaraan Perorangan Dinas atau Kendaraan Dinas Jabatan	Jumlah Kendaraan Perorangan Dinas atau Kendaraan Dinas Jabatan yang Dipelihara dan Dibayarkan Pajaknya (Unit)		0.00	3.00	1	47.244.560,00	(Jl. Raya Merak No.19, Gerem, Kec. Gerogol, Kota Cilegon, Banten 42438, KOTA CILEGON)	PENDAPATAN ASLI DAERAH (PAD)			Aparatur Bapenda	3.00	48.189.455,00	UPTD Pengelolaan Pendapatan Daerah Cilegon
5.02.01.1.09.0002		Penyediaan Jasa Pemeliharaan, Biaya Pemeliharaan, Pajak dan Perizinan Kendaraan Dinas Operasional atau Lapangan	Jumlah Kendaraan Dinas Operasional atau Lapangan yang Dipelihara dan Dibayarkan Pajak dan Perizannya (Unit)		0.00	5.00	7	114.849.756,00	(Jl. Raya Merak No.19, Gerem, Kec. Gerogol, Kota Cilegon, Banten 42438)	PENDAPATAN ASLI DAERAH (PAD)			Aparatur Bapenda	5.00	117.146.751,00	UPTD Pengelolaan Pendapatan Daerah Cilegon
5.02.01.1.09.0006		Pemeliharaan Peralatan dan Mesin Lainnya	Jumlah Peralatan dan Mesin Lainnya yang Dipelihara (Unit)		0.00	50.00	95	107.786.080,00	(Jl. Raya Merak No.19, Gerem, Kec. Gerogol, Kota Cilegon, Banten 42438, KOTA CILEGON)	PENDAPATAN ASLI DAERAH (PAD)			Aparatur Bapenda	50.00	191.541.802,00	UPTD Pengelolaan Pendapatan Daerah Cilegon
5.02.01.1.09.0009		Pemeliharaan/Rehabilitasi Gedung Kantor dan Bangunan Lainnya	Jumlah Gedung Kantor dan Bangunan Lainnya yang Dipelihara/Direhabilitasi (Unit)		0.00	1	1	153.000.000,00	(Jl. Raya Merak No.19, Gerem, Kec. Gerogol, Kota Cilegon, Banten 42438, KOTA CILEGON)	PENDAPATAN ASLI DAERAH (PAD)			Aparatur Bapenda	1	156.060.000,00	UPTD Pengelolaan Pendapatan Daerah Cilegon
5.02.01.1.09.0010		Pemeliharaan/Rehabilitasi Sarana dan Prasarana Gedung Kantor atau Bangunan Lainnya	Jumlah Sarana dan Prasarana Gedung Kantor atau Bangunan Lainnya yang Dipelihara/Direhabilitasi (Unit)		0.00	1	1	57.720.000,00	(Jl. Raya Merak No.19, Gerem, Kec. Gerogol, Kota Cilegon, Banten 42438, KOTA CILEGON)	PENDAPATAN ASLI DAERAH (PAD)			Aparatur Bapenda	1	60.028.800,00	UPTD Pengelolaan Pendapatan Daerah Cilegon
5.02.01.1.09.0011		Pemeliharaan/Rehabilitasi Sarana dan Prasarana Pendukung Gedung Kantor atau Bangunan Lainnya	Jumlah Sarana dan Prasarana Pendukung Gedung Kantor atau Bangunan Lainnya yang Dipelihara/Direhabilitasi (Unit)		0.00	1	1	90.500.000,00	(Jl. Raya Merak No.19, Gerem, Kec. Gerogol, Kota Cilegon, Banten 42438, KOTA CILEGON)	PENDAPATAN ASLI DAERAH (PAD)			Aparatur Bapenda	1	546.210.000,00	UPTD Pengelolaan Pendapatan Daerah Cilegon

NO	KODE	URUSAN/BIDANG URUSAN/PROGRAM/KEGIATAN/ SUB KEGIATAN	INDIKATOR PROGRAM/KEGIATAN/SUB KEGIATAN	Target Akhir Periode RPJMD	REALISASI CAPAIAN RKPD TAHUN 2022	PRAKIRAAN CAPAIAN TARGET RKPD TAHUN 2023	CAPAIAN KINERJA DAN KERANGKA PENDANAAN						KELOMPOK SASARAN	PRAKIRAAN MAJU RENCANA TAHUN 2025		PERANGKAT DAERAH PENANGGUNG JAWAB
							TARGET 2024	PAGU INDIKATIF (Rp)	LOKASI	SUMBER DANA	NASIONAL	PRIORITAS DAERAH		TARGET	PAGU INDIKATIF (Rp)	
1	2	3	4	5	6	7	8	9	10	11	12	13	14	15	16	17
27.	5.02.04	PROGRAM PENGELOLAAN PENDAPATAN DAERAH	Persentase Peningkatan Pajak Daerah (%)				5.850	490.492.647,00				Meningkatkan Kualitas Reformasi Birokrasi dan Tata Kelola Pemerintahan			1.176.562.500,00	UPTD Pengelolaan Pendapatan Daerah Cilegon
	5.02.04.1.01	Kegiatan Pengelolaan Pendapatan Daerah	Persentase Ketercapaian Kegiatan Pengelolaan Pendapatan Daerah pada UPTD PPD Cilegon (Aduan)				100.000	490.492.647,00							1.176.562.500,00	UPTD Pengelolaan Pendapatan Daerah Cilegon
	5.02.04.1.01.0005	Pendataan dan Pendaftaran Objek Pajak Daerah	Jumlah Laporan Hasil Pendataan dan Pendaftaran Objek Pajak Daerah, Subyek Pajak dan Wajib Pajak Daerah (Laporan)		0.00	1.00	12	200.000.000,00	(Jl. Raya Merak No.19, Gerem, Kec. Gerogol, Kota Cilegon, Banten 42438, KOTA CILEGON)	PENDAPATAN ASLI DAERAH (PAD)	Memperkuat Stabilitas Polhukhankam dan Transformasi Pelayanan Publik		1.00	450.000.000,00	UPTD Pengelolaan Pendapatan Daerah Cilegon	
	5.02.04.1.01.0007	Penetapan Wajib Pajak Daerah	Jumlah Dokumen Ketetapan Pajak Daerah (Dokumen Ketetapan)		0.00	2.00	1	30.000.000,00	(Jl. Raya Merak No.19, Gerem, Kec. Gerogol, Kota Cilegon, Banten 42438, KOTA CILEGON)	PENDAPATAN ASLI DAERAH (PAD)	Memperkuat Stabilitas Polhukhankam dan Transformasi Pelayanan Publik	Aparatur Bapenda	2.00	30.000.000,00	UPTD Pengelolaan Pendapatan Daerah Cilegon	
	5.02.04.1.01.0008	Pelayanan dan Konsultasi Pajak Daerah	Jumlah Laporan Permasalahan yang Telah Ditindaklanjuti dan Belum Ditindaklanjuti. (Laporan)		0.00	1.00	2	10.000.000,00	(Jl. Raya Merak No.19, Gerem, Kec. Gerogol, Kota Cilegon, Banten 42438, KOTA CILEGON)	PENDAPATAN ASLI DAERAH (PAD)	Memperkuat Stabilitas Polhukhankam dan Transformasi Pelayanan Publik	Wajib Pajak	1.00	20.000.000,00	UPTD Pengelolaan Pendapatan Daerah Cilegon	
	5.02.04.1.01.0010	Penaighan Pajak Daerah	Jumlah Dokumen Tertanggihnya WP yang Memiliki Piutang Pajak. (Dokumen SSPD)		0.00	1.00	2	250.492.647,00	(Jl. Raya Merak No.19, Gerem, Kec. Gerogol, Kota Cilegon, Banten 42438, KOTA CILEGON)	PENDAPATAN ASLI DAERAH (PAD)	Memperkuat Stabilitas Polhukhankam dan Transformasi Pelayanan Publik	Wajib Pajak	1.00	676.562.500,00	UPTD Pengelolaan Pendapatan Daerah Cilegon	
28.	5.02.01	PROGRAM PENUNJANG URUSAN PEMERINTAHAN DAERAH PROVINSI						3.878.643.763,00				Meningkatkan Kualitas Reformasi Birokrasi dan Tata Kelola Pemerintahan		4.497.836.638,00	UPTD Pengelolaan Pendapatan Daerah Kelapa Dua	

NO	KODE	URUSAN/BIDANG URUSAN/PROGRAM/KEGIATAN/ SUB KEGIATAN	INDIKATOR PROGRAM/KEGIATAN/SUB KEGIATAN	Target Akhir Periode RPJMD	REALISASI CAPAIAN RKPD TAHUN 2022	PRAKIRAAN CAPAIAN TARGET RKPD TAHUN 2023	CAPAIAN KINERJA DAN KERANGKA PENDANAAN						PRAKIRAAN MAJU RENCANA TAHUN 2025		PERANGKAT DAERAH PENANGGUNG JAWAB	
							TARGET 2024	PAGU INDIKATIF (Rp)	LOKASI	SUMBER DANA	NASIONAL	DAERAH	KELOMPOK SASARAN	TARGET		PAGU INDIKATIF (Rp)
1	2	3	4	5	6	7	8	9	10	11	12	13	14	15	16	17
5.02.01.1.06		Administrasi Umum Perangkat Daerah	Persentase Ketercapaian dari Seluruh Kegiatan pada Program Penunjang Urusan Pemerintahan Daerah Provinsi (%)			100.000		580.774.556,00				Meningkatkan Kualitas Reformasi Birokrasi dan Tata Kelola Pemerintahan			777.010.047,00	UPTD Pengelolaan Pendapatan Daerah Kelapa Dua
5.02.01.1.06.0001		Penyediaan Komponen Instalasi Listrik/Penerangan Bangunan Kantor	Persentase Ketercapaian Kegiatan Administrasi Umum Perangkat Daerah Pada UPTD PPD Kelapa Dua (%)			100.000		10.404.000,00	(Ruko Glaze 1, Jl. Boulevard Raya Gading Serpong No.51, Klp. Dua, Kec. Klp. Dua, Kabupaten Tangerang, Banten 15811, KAB. TANGERANG)	PENDAPATAN ASLI DAERAH (PAD)			Aparatur Bapenda	1	10.612.080,00	UPTD Pengelolaan Pendapatan Daerah Kelapa Dua
5.02.01.1.06.0002		Penyediaan Peralatan dan Perlengkapan Kantor	Jumlah Paket Komponen Instalasi Listrik/Penerangan Bangunan Kantor yang Disediakan (Paket)		0,00	1		156.036.116,00	(Ruko Glaze 1, Jl. Boulevard Raya Gading Serpong No.51, Klp. Dua, Kec. Klp. Dua, Kabupaten Tangerang, Banten 15811, KAB. TANGERANG)	PENDAPATAN ASLI DAERAH (PAD)			Aparatur Bapenda	1	261.156.838,00	UPTD Pengelolaan Pendapatan Daerah Kelapa Dua
5.02.01.1.06.0003		Penyediaan Peralatan Rumah Tangga	Jumlah Paket Peralatan dan Perlengkapan Kantor yang Disediakan (Paket)		0	1		30.262.400,00	(Ruko Glaze 1, Jl. Boulevard Raya Gading Serpong No.51, Klp. Dua, Kec. Klp. Dua, Kabupaten Tangerang, Banten 15811, KAB. TANGERANG)	PENDAPATAN ASLI DAERAH (PAD)			Aparatur Bapenda	1	59.427.648,00	UPTD Pengelolaan Pendapatan Daerah Kelapa Dua
5.02.01.1.06.0004		Penyediaan Bahan Logistik Kantor	Jumlah Paket Peralatan Rumah Tangga yang Disediakan (Paket)		0	1		90.783.280,00	(Ruko Glaze 1, Jl. Boulevard Raya Gading Serpong No.51, Klp. Dua, Kec. Klp. Dua, Kabupaten Tangerang, Banten 15811, KAB. TANGERANG)	PENDAPATAN ASLI DAERAH (PAD)			Aparatur Bapenda	1.00	146.658.946,00	UPTD Pengelolaan Pendapatan Daerah Kelapa Dua
5.02.01.1.06.0005		Penyediaan Barang Cetak dan Penggandaan	Jumlah Paket Bahan Logistik Kantor yang Disediakan (Paket)		0,00	1.00		105.080.400,00	(Ruko Glaze 1, Jl. Boulevard Raya Gading Serpong No.51, Klp. Dua, Kec. Klp. Dua, Kabupaten Tangerang, Banten 15811, KAB. TANGERANG)	PENDAPATAN ASLI DAERAH (PAD)			Aparatur Bapenda	1.00	107.182.008,00	UPTD Pengelolaan Pendapatan Daerah Kelapa Dua

NO	KODE	URUSAN/BIDANG URUSAN/PROGRAM/KEGIATAN/ SUB KEGIATAN	INDIKATOR PROGRAM/KEGIATAN/SUB KEGIATAN	Target Akhir Periode RPJMD	REALISASI CAPAIAN RKPD TAHUN 2022	PRAKIRAAN CAPAIAN TARGET RKPD TAHUN 2023	CAPAIAN KINERJA DAN KERANGKA PENDANAAN				KELOMPOK SASARAN		PRAKIRAAN MAJU RENCANA TAHUN 2025		PERANGKAT DAERAH PENANGGUNG JAWAB	
							TARGET 2024	PAGU INDIKATIF (Rp)	LOKASI	SUMBER DANA	PRIORITAS NASIONAL	DAERAH	TARGET	PAGU INDIKATIF (Rp)		
1	2	3	4	5	6	7	8	9	10	11	12	13	14	15	16	17
	5.02.01.1.06.0009	Penyelenggaraan Rapat Koordinasi dan Konsultasi SKPD	Jumlah Paket Barang Cetakan dan Penggandaan yang Disediakan (Paket)	0.00	1	1	1	171.041.760,00	(Ruko Glaze 1, Jl. Boulevard Raya Gading Serpong No.51, Klp. Dua, Kec. Klp. Dua, Kabupaten Tangerang, Banten 15811, KAB. TANGERANG)	PENDAPATAN ASLI DAERAH (PAD)			Aparatur Bapenda	1		UPTD Pengelolaan Pendapatan Daerah Kelapa Dua
	5.02.01.1.06.0010	Penatausahaan Asip Dinamis pada SKPD	Jumlah Laporan Penyelenggaraan Rapat Koordinasi dan Konsultasi SKPD (Laporan)	0.00	1	1	17.166.600,00	(Ruko Glaze 1, Jl. Boulevard Raya Gading Serpong No.51, Klp. Dua, Kec. Klp. Dua, Kabupaten Tangerang, Banten 15811, KAB. TANGERANG)	PENDAPATAN ASLI DAERAH (PAD)				Aparatur Bapenda	1		UPTD Pengelolaan Pendapatan Daerah Kelapa Dua
	5.02.01.1.08	Penyediaan Jasa Penunjang Urusan Pemerintahan Daerah	Jumlah Dokumen Penatausahaan Asip Dinamis pada SKPD (Dokumen)	100.000	1	1	2.529.277.285,00	(Ruko Glaze 1, Jl. Boulevard Raya Gading Serpong No.51, Klp. Dua, Kec. Klp. Dua, Kabupaten Tangerang, Banten 15811, KAB. TANGERANG)	PENDAPATAN ASLI DAERAH (PAD)			Meningkatkan Kualitas Reformasi Birokrasi dan Tata Kelola Pemerintahan	Aparatur Bapenda	1	2.885.862.831,00	UPTD Pengelolaan Pendapatan Daerah Kelapa Dua
	5.02.01.1.08.0002	Penyediaan Jasa Komunikasi, Sumber Daya Air dan Listrik	Persentase Ketercapaian Kegiatan Penyediaan Jasa Penunjang Urusan Pemerintahan Daerah Pada UPTD PPD Kelapa Dua (%)	0.00	12	12	884.189.142,00	(Ruko Glaze 1, Jl. Boulevard Raya Gading Serpong No.51, Klp. Dua, Kec. Klp. Dua, Kabupaten Tangerang, Banten 15811, KAB. TANGERANG)	PENDAPATAN ASLI DAERAH (PAD)				Aparatur Bapenda	12	901.872.925,00	UPTD Pengelolaan Pendapatan Daerah Kelapa Dua
	5.02.01.1.08.0003	Penyediaan Jasa Peralatan dan Perlengkapan Kantor	Jumlah Laporan Penyediaan Jasa Komunikasi, Sumber Daya Air dan Listrik yang Disediakan (Laporan)	0.00	12	12	512.073.816,00	(Ruko Glaze 1, Jl. Boulevard Raya Gading Serpong No.51, Klp. Dua, Kec. Klp. Dua, Kabupaten Tangerang, Banten 15811, KAB. TANGERANG)	PENDAPATAN ASLI DAERAH (PAD)				Aparatur Bapenda	12	828.315.292,00	UPTD Pengelolaan Pendapatan Daerah Kelapa Dua
	5.02.01.1.08.0004	Penyediaan Jasa Pelayanan Umum Kantor	Jumlah Laporan Penyediaan Jasa Peralatan dan Perlengkapan Kantor yang Disediakan (Laporan)	1.133.014.327,00	1	1	1.133.014.327,00	(Ruko Glaze 1, Jl. Boulevard Raya Gading Serpong No.51, Klp. Dua, Kec. Klp. Dua, Kabupaten Tangerang, Banten 15811, KAB. TANGERANG)	PENDAPATAN ASLI DAERAH (PAD)				Aparatur Bapenda	1	1.155.674.614,00	UPTD Pengelolaan Pendapatan Daerah Kelapa Dua

NO	KODE	URUSAN/BIDANG URUSAN/PROGRAM/KEGIATAN/ SUB KEGIATAN	URUSAN/PROGRAM/KEGIATAN/SUB KEGIATAN	INDIKATOR PROGRAM/KEGIATAN/SUB KEGIATAN	Target Akhir Periode RPJMD	REALISASI CAPAIAN RKPD TAHUN 2022	PRAKIRAAN CAPAIAN TARGET RKPD TAHUN 2023	CAPAIAN KINERJA DAN KERANGKA PENDANAAN				PRAKIRAAN MAJU RENCANA TAHUN 2025		PERANGKAT DAERAH PENANGGUNG JAWAB				
								TARGET 2024	PAGU INDIKATIF (Rp)	LOKASI	SUMBER DANA	PRIORITAS NASIONAL	PRIORITAS DAERAH		KELOMPOK SASARAN	TARGET	PAGU INDIKATIF (Rp)	
1	2		3	4	5	6	7	8	9	10	11	12	13	14	15	16	17	
				Jumlah Laporan Penyediaan Jasa Pelayanan Umum Kantor yang Disediakan (Laporan)		0.00	12	12		(Ruko Glaze 1, Jl. Boulevard Raya Gading Serpong No.51, Klp. Dua, Kec. Klp. Dua, Kabupaten Tangerang, Banten 15811, KAB. TANGERANG)	PENDAPATAN ASLI DAERAH (PAD)			Aparatur Bapenda	12			
5.02.01.1.09		Pemeliharaan Barang Milik Daerah Penujangan Urusan Pemerintahan Daerah		Persentase Ketercapaian Kegiatan Pemeliharaan Barang Milik Daerah Penujangan Urusan Pemerintahan Daerah Pada UPTD PPD Kelapa Dua (%)				100.000	768.591.922,00				Meningkatkan Kualitas Reformasi Birokrasi dan Tata Kelola Pemerintahan			834.963.760,00	UPTD Pengelolaan Pendapatan Daerah Kelapa Dua	
5.02.01.1.09.0001		Penyediaan Jasa Pemeliharaan, Biaya Pemeliharaan dan Pajak Kendaraan Perorangan Dinas atau Kendaraan Dinas Jabatan		Jumlah Kendaraan Perorangan Dinas atau Kendaraan Dinas Jabatan yang Dipelihara dan Dibayarkan Pajaknya (Unit)		0.00	1	1	42.042.564,00		(Ruko Glaze 1, Jl. Boulevard Raya Gading Serpong No.51, Klp. Dua, Kec. Klp. Dua, Kabupaten Tangerang, Banten 15811, KAB. TANGERANG)	PENDAPATAN ASLI DAERAH (PAD)		Aparatur Bapenda	1		42.883.415,00	UPTD Pengelolaan Pendapatan Daerah Kelapa Dua
5.02.01.1.09.0002		Penyediaan Jasa Pemeliharaan, Biaya Pemeliharaan, Pajak dan Perizinan Kendaraan Dinas Operasional atau Lapangan		Jumlah Kendaraan Dinas Operasional atau Lapangan yang Dipelihara dan Dibayarkan Pajak dan Periznannya (Unit)		0.00	7	7	184.972.716,00		(Ruko Glaze 1, Jl. Boulevard Raya Gading Serpong No.51, Klp. Dua, Kec. Klp. Dua, Kabupaten Tangerang, Banten 15811, KAB. TANGERANG)	PENDAPATAN ASLI DAERAH (PAD)		Aparatur Bapenda	7		188.672.170,00	UPTD Pengelolaan Pendapatan Daerah Kelapa Dua
5.02.01.1.09.0006		Pemeliharaan Peralatan dan Mesin Lainnya		Jumlah Peralatan dan Mesin Lainnya yang Dipelihara (Unit)		0.00	120	130	106.143.232,00					Aparatur Bapenda	135		159.266.097,00	UPTD Pengelolaan Pendapatan Daerah Kelapa Dua
5.02.01.1.09.0009		Pemeliharaan/Rehabilitasi Gedung Kantor dan Bangunan Lainnya		Jumlah Gedung Kantor dan Bangunan Lainnya yang Dipelihara/Direhabilitasi (Unit)		0.00	1	1	413.038.800,00		(Ruko Glaze 1, Jl. Boulevard Raya Gading Serpong No.51, Klp. Dua, Kec. Klp. Dua, Kabupaten Tangerang, Banten 15811, KAB. TANGERANG)	PENDAPATAN ASLI DAERAH (PAD)		Aparatur Bapenda	1		421.299.576,00	UPTD Pengelolaan Pendapatan Daerah Kelapa Dua

NO	KODE	URUSAN/BIDANG URUSAN/PROGRAM/KEGIATAN/ SUB KEGIATAN	INDIKATOR PROGRAM/KEGIATAN/SUB KEGIATAN	Target Akhir Periode RPJMD	REALISASI CAPAIAN RKPD TAHUN 2022	PRAKIRAAN CAPAIAN TARGET RKPD TAHUN 2023	CAPAIAN KINERJA DAN KERANGKA PENDANAAN						KELOMPOK SASARAN	PRAKIRAAN MAJU RENCANA TAHUN 2025		PERANGKAT DAERAH PENANGGUNG JAWAB	
							TARGET 2024	PAGU INDIKATIF (Rp)	LOKASI	SUMBER DANA	NASIONAL	DAERAH		PRIORITAS	TARGET		PAGU INDIKATIF (Rp)
1	2	5.02.01.1.09.0010	3	4	5	6	7	8	9	10	11	12	13	14	15	16	17
		Pemeliharaan/Rehabilitasi Sarana dan Prasarana Gedung Kantor atau Bangunan Lainnya	Jumlah Sarana dan Prasarana Gedung Kantor atau Bangunan Lainnya yang Dipelihara/Direhabilitasi (Unit)		0.00	1	1	22.394.610.00	(Ruko Glaze 1, Jl. Boulevard Raya Gading Serpong No.51, Klp. Dua, Kec. Klp. Dua, Kabupaten Tangerang, Banten 15811, KAB. TANGERANG)		PENDAPATAN ASLI DAERAH (PAD)			Aparatur Bapenda	1	22.842.502,00	UPTD Pengelolaan Pendapatan Daerah Kelapa Dua
29.	5.02.04	PROGRAM PENGELOLAAN PENDAPATAN DAERAH	Persentase Peningkatan Pajak Daerah (%)					5.850	2.641.374.104,00							1.537.576.754,00	UPTD Pengelolaan Pendapatan Daerah Kelapa Dua
		Kegiatan Pengelolaan Pendapatan Daerah						100.000	2.641.374.104,00							1.537.576.754,00	UPTD Pengelolaan Pendapatan Daerah Kelapa Dua
		Pendataan dan Pendaftaran Objek Pajak Daerah	Persentase Ketercapaian Kegiatan Pengelolaan Pendapatan Daerah Pada UPTD PPD Kelapa Dua (%)						2.350.000.000,00			Memperkuat Stabilitas Polhukhankam dan Transformasi Pelayanan Publik				450.000.000,00	UPTD Pengelolaan Pendapatan Daerah Kelapa Dua
		Penetapan Wajib Pajak Daerah	Jumlah Laporan Hasil Pendataan dan Pendaftaran Objek Pajak Daerah, Subyek Pajak dan Wajib Pajak Daerah (Laporan)		0.00	1.00	12	30.000.000,00	(Ruko Glaze 1, Jl. Boulevard Raya Gading Serpong No.51, Klp. Dua, Kec. Klp. Dua, Kabupaten Tangerang, Banten 15811, KAB. TANGERANG)		PENDAPATAN ASLI DAERAH (PAD)			Wajib Pajak	1.00		UPTD Pengelolaan Pendapatan Daerah Kelapa Dua
		Pelayanan dan Konsultasi Pajak Daerah	Jumlah Dokumen Ketetapan Pajak Daerah (Dokumen Ketetapan)		0.00	2.00	1	10.000.000,00	(Ruko Glaze 1, Jl. Boulevard Raya Gading Serpong No.51, Klp. Dua, Kec. Klp. Dua, Kabupaten Tangerang, Banten 15811, KAB. TANGERANG)		DANA UMUM			Wajib Pajak	2.00	20.000.000,00	UPTD Pengelolaan Pendapatan Daerah Kelapa Dua

NO	KODE	URUSAN/BIDANG URUSAN/PROGRAM/KEGIATAN/ SUB KEGIATAN	INDIKATOR PROGRAM/KEGIATAN/SUB KEGIATAN	Target Akhir Periode RPJMD	REALISASI CAPAIAN RKPD TAHUN 2022	PRAKIRAAN CAPAIAN TARGET RKPD TAHUN 2023	CAPAIAN KINERJA DAN KERANGKA PENDANAAN				KELOMPOK SASARAN		PRAKIRAAN MAJU RENCANA TAHUN 2025		PERANGKAT DAERAH PENANGGUNG JAWAB	
							TARGET 2024	PAGU INDIKATIF (Rp)	LOKASI	SUMBER DANA	NASIONAL	DAERAH	TARGET	PAGU INDIKATIF (Rp)		
1	2	3	4	5	6	7	8	9	10	11	12	13	14	15	16	17
5.02.04.1.01.0010		Penagihan Pajak Daerah	Jumlah Laporan Permasalahan yang Telah Ditindaklanjuti dan Belum Ditindaklanjuti. (Laporan)	0.00	1.00	2		251.374.104,00	(Ruko Glaze 1, Jl. Boulevard Raya Gading Serpong No.51, Klp. Dua, Kec. Klp. Dua, Kabupaten Tangerang, Banten 15811, KAB. TANGERANG)	PENDAPATAN ASLI DAERAH (PAD)	Memperkuat Stabilitas Polhukhankam dan Transformasi Pelayanan Publik		Wajib Pajak	1.00		UPTD Pengelolaan Pendapatan Daerah Kelapa Dua
5.03		KEPEGAWAIAN						63.673.990.583,00							42.604.788.000,00	Badan Kepegawaian Daerah
1.	5.03.01	PROGRAM PENUNJANG URUSAN PEMERINTAHAN DAERAH PROVINSI	Jumlah Dokumen Tertangguhnya WP yang Memiliki Piutang Pajak. (Dokumen SSPD)	0.00	11.00	3		54.527.382.783,00	(Ruko Glaze 1, Jl. Boulevard Raya Gading Serpong No.51, Klp. Dua, Kec. Klp. Dua, Kabupaten Tangerang, Banten 15811, KAB. TANGERANG)	PENDAPATAN ASLI DAERAH (PAD)			Wajib Pajak	11.00		
5.03.01.1.01		Perencanaan, Penganggaran, dan Evaluasi Kinerja Perangkat Daerah	Persentase Ketercapaian dari Seluruh Kegiatan pada Program Penunjang Urusan Pemerintahan Daerah Provinsi (%)				100.00	1.271.933.800,00				Meningkatkan Kualitas Reformasi Birokrasi dan Tata Kelola Pemerintahan			805.000.000,00	Badan Kepegawaian Daerah
5.03.01.1.01.0001		Penyusunan Dokumen Perencanaan Perangkat Daerah	Persentase Ketercapaian Kegiatan Perencanaan, Penganggaran, dan Evaluasi Kinerja Perangkat Daerah (%)					916.933.800,00	(KP3B, KOTA SERANG)	PENDAPATAN ASLI DAERAH (PAD)			Aparatur Sipil Negara (ASN) Lingkup BKD Provinsi Banten	2.00	400.000.000,00	Badan Kepegawaian Daerah
5.03.01.1.01.0002		Koordinasi dan Penyusunan Dokumen RKA- SKPD	Jumlah Dokumen RKA-SKPD dan Laporan Hasil Koordinasi Penyusunan Dokumen RKA-SKPD (Dokumen)	0	2.00	2.00		20.000.000,00	(KP3B, KOTA SERANG)	PENDAPATAN ASLI DAERAH (PAD)			Aparatur Sipil Negara (ASN) Lingkup BKD Provinsi Banten	2.00	20.000.000,00	Badan Kepegawaian Daerah
5.03.01.1.01.0003		Koordinasi dan Penyusunan Dokumen Perubahan RKA-SKPD	Jumlah Dokumen RKA-SKPD dan Laporan Hasil Koordinasi Penyusunan Dokumen RKA-SKPD (Dokumen)	0	2.00	2.00		20.000.000,00	(KP3B, KOTA SERANG)	PENDAPATAN ASLI DAERAH (PAD)			Aparatur Sipil Negara (ASN) Lingkup BKD Provinsi Banten	2.00	20.000.000,00	Badan Kepegawaian Daerah

NO	KODE	URUSAN/BIDANG URUSAN/PROGRAM/KEGIATAN/ SUB KEGIATAN	INDIKATOR PROGRAM/KEGIATAN/SUB KEGIATAN	Target Akhir Periode RPJMD	REALISASI CAPAIAN RKPD TAHUN 2022	PRAKIRAAN CAPAIAN TARGET RKPD TAHUN 2023	CAPAIAN KINERJA DAN KERANGKA PENDANAAN				KELOMPOK SASARAN		PRAKIRAAN MAJU RENCANA TAHUN 2025		PERANGKAT DAERAH PENANGGUNG JAWAB	
							TARGET 2024	PAGU INDIKATIF (Rp)	LOKASI	SUMBER DANA	PRIORITAS NASIONAL	DAERAH	TARGET	PAGU INDIKATIF (Rp)		
1	2	3	4	5	6	7	8	9	10	11	12	13	14	15	16	17
5.03.01.1.01.0004		Koordinasi dan Penyusunan DPA-SKPD	Jumlah Dokumen Perubahan RKA-SKPD dan Laporan Hasil Koordinasi Penyusunan Dokumen Perubahan RKA-SKPD (Dokumen)	0	2.00	2.00	2.00	20.000.000,00	(KP3B, KOTA SERANG)	PENDAPATAN ASLI DAERAH (PAD)			ASN Provinsi Banten	2.00		Badan Kepegawaian Daerah
5.03.01.1.01.0005		Koordinasi dan Penyusunan Perubahan DPA- SKPD	Jumlah Dokumen DPA-SKPD dan Laporan Hasil Koordinasi Penyusunan Dokumen DPA-SKPD (Dokumen)	0	2	2	2	20.000.000,00	(KP3B, KOTA SERANG)	PENDAPATAN ASLI DAERAH (PAD)			ASN Provinsi Banten	2	20.000.000,00	Badan Kepegawaian Daerah
5.03.01.1.01.0006		Koordinasi dan Penyusunan Laporan Capaian Kinerja dan Ikhtisar Realisasi Kinerja SKPD	Jumlah Dokumen Perubahan DPA-SKPD dan Laporan Hasil Koordinasi Penyusunan Dokumen Perubahan DPA-SKPD (Dokumen)	0	2	2	2	20.000.000,00	(KP3B, KOTA SERANG)	PENDAPATAN ASLI DAERAH (PAD)			ASN Provinsi Banten	2	20.000.000,00	Badan Kepegawaian Daerah
5.03.01.1.01.0007		Evaluasi Kinerja Perangkat Daerah	Jumlah Laporan Capaian Kinerja dan Ikhtisar Realisasi Kinerja SKPD dan Laporan Hasil Koordinasi Penyusunan Laporan Capaian Kinerja dan Ikhtisar Realisasi Kinerja SKPD (Laporan)	0	12	12	12	250.000.000,00	(KP3B, KOTA SERANG)	PENDAPATAN ASLI DAERAH (PAD)			ASN Provinsi Banten	12	25.000.000,00	Badan Kepegawaian Daerah
5.03.01.1.02		Administrasi Keuangan Perangkat Daerah	Jumlah Laporan Evaluasi Kinerja Perangkat Daerah (Laporan)	0	4	4	4	250.000.000,00	(KP3B, KOTA SERANG)	PENDAPATAN ASLI DAERAH (PAD)			ASN Provinsi Banten	5	300.000.000,00	Badan Kepegawaian Daerah
5.03.01.1.02.0001		Penyediaan Gaji dan Tunjangan ASN	Persentase Ketercapaian Kegiatan Administrasi Keuangan perangkat daerah (%)	100.00				44.588.000.000,00				Meningkatkan Kualitas Reformasi Birokrasi dan Tata Kelola Pemerintahan			31.282.630.000,00	Badan Kepegawaian Daerah
5.03.01.1.02.0002		Penyediaan Gaji dan Tunjangan ASN	Jumlah Orang yang Menerima Gaji dan Tunjangan ASN (Orang/ Bulan)	0.00	70.00	70.00	74	43.908.000.000,00	(KP3B, KOTA SERANG)	PENDAPATAN ASLI DAERAH (PAD)			ASN Provinsi Banten	70.00	30.602.630.000,00	Badan Kepegawaian Daerah
5.03.01.1.02.0003		Penyediaan Administrasi Pelaksanaan Tugas ASN	Jumlah Dokumen Hasil Penyediaan Administrasi Pelaksanaan Tugas ASN (Dokumen)	0	12	12	12	500.000.000,00	(KP3B, KOTA SERANG)	PENDAPATAN ASLI DAERAH (PAD)			ASN Provinsi Banten	12	500.000.000,00	Badan Kepegawaian Daerah
5.03.01.1.02.0003		Pelaksanaan Penatausahaan dan Pengujian/Verifikasi Keuangan SKPD						57.322.000,00	(KP3B, KOTA SERANG)	PENDAPATAN ASLI DAERAH (PAD)			ASN Provinsi Banten		40.000.000,00	Badan Kepegawaian Daerah

NO	KODE	URUSAN/BIDANG URUSAN/PROGRAM/KEGIATAN/ SUB KEGIATAN	INDIKATOR PROGRAM/KEGIATAN/SUB KEGIATAN	Target Akhir Periode RPJMD	REALISASI CAPAIAN RKPD TAHUN 2022	PRAKIRAAN CAPAIAN TARGET RKPD TAHUN 2023	CAPAIAN KINERJA DAN KERANGKA PENDANAAN						KELOMPOK SASARAN	PRAKIRAAN MAJU RENCANA TAHUN 2025		PERANGKAT DAERAH PENANGGUNG JAWAB
							TARGET 2024	PAGU INDIKATIF (Rp)	LOKASI	SUMBER DANA	NASIONAL	DAERAH		PRIORITAS	TARGET	
1	2	3	4	5	6	7	8	9	10	11	12	13	14	15	16	17
5.03.01.1.02.0004		Koordinasi dan Pelaksanaan Akuntansi SKPD	Jumlah Dokumen Penatausahaan dan Pengujian/Verifikasi Keuangan SKPD (Dokumen)	0	12	12	20.000.000,00	(KP3B, KOTA SERANG)	PENDAPATAN ASLI DAERAH (PAD)				ASN Provinsi Banten	12	20.000.000,00	Badan Kepegawaian Daerah
5.03.01.1.02.0005		Koordinasi dan Penyusunan Laporan Keuangan Akhir Tahun SKPD	Jumlah Dokumen Hasil Koordinasi dan Pelaksanaan Akuntansi SKPD (Dokumen)	0	12	12	20.000.000,00	(KP3B, KOTA SERANG)	PENDAPATAN ASLI DAERAH (PAD)				ASN Provinsi Banten	12	20.000.000,00	Badan Kepegawaian Daerah
5.03.01.1.02.0006		Pengelolaan dan Penyediaan Bahan Tanggapan Pemeriksaan	Jumlah Laporan Keuangan Akhir Tahun SKPD dan Laporan Hasil Koordinasi Penyusunan Laporan Keuangan Akhir Tahun SKPD (Laporan)	0	1	1	12.678.000,00	(KP3B, KOTA SERANG)	PENDAPATAN ASLI DAERAH (PAD)				ASN Provinsi Banten	1	30.000.000,00	Badan Kepegawaian Daerah
5.03.01.1.02.0007		Koordinasi dan Penyusunan Laporan Keuangan Bulanan/ Triwulanan/Semesteran SKPD	Jumlah Dokumen Bahan Tanggapan Pemeriksaan dan Tindak Lanjut Pemeriksaan (Dokumen)	0	1	1	50.000.000,00	(KP3B, KOTA SERANG)	PENDAPATAN ASLI DAERAH (PAD)				ASN Provinsi Banten	1	50.000.000,00	Badan Kepegawaian Daerah
5.03.01.1.02.0008		Penyusunan Pelaporan dan Analisis Prognosis Realisasi Anggaran	Jumlah Laporan Keuangan Bulanan/ Triwulanan/Semesteran SKPD dan Laporan Koordinasi Penyusunan Laporan Keuangan Bulanan/Triwulanan/Semesteran SKPD (Laporan)	0	18	18	20.000.000,00	(KP3B, KOTA SERANG)	PENDAPATAN ASLI DAERAH (PAD)				ASN Provinsi Banten	18	20.000.000,00	Badan Kepegawaian Daerah
5.03.01.1.03		Administrasi Barang Milik Daerah pada Perangkat Daerah	Jumlah Dokumen Pelaporan dan Analisis Prognosis Realisasi Anggaran (Dokumen)	0	1	1	140.000.000,00	(KP3B, KOTA SERANG)	PENDAPATAN ASLI DAERAH (PAD)			Meningkatkan Kualitas Reformasi Birokrasi dan Tata Kelola Pemerintahan	ASN Provinsi Banten	1	170.000.000,00	Badan Kepegawaian Daerah
5.03.01.1.03.0001		Penyusunan Perencanaan Kebutuhan Barang Milik Daerah SKPD	Persentase Ketercapaian Kegiatan Administrasi Barang Milik Daerah pada Perangkat Daerah (%)	0	2	2	20.000.000,00	(KP3B, KOTA SERANG)	PENDAPATAN ASLI DAERAH (PAD)				ASN Provinsi Banten	2	20.000.000,00	Badan Kepegawaian Daerah
5.03.01.1.03.0002		Pengamanan Barang Milik Daerah SKPD	Jumlah Rencana Kebutuhan Barang Milik Daerah SKPD (Dokumen)	0	1	1	20.000.000,00	(KP3B, KOTA SERANG)	PENDAPATAN ASLI DAERAH (PAD)				ASN Provinsi Banten	1	50.000.000,00	Badan Kepegawaian Daerah
5.03.01.1.03.0003		Koordinasi dan Penilaian Barang Milik Daerah SKPD	Jumlah Dokumen Pengamanan Barang Milik Daerah SKPD (Dokumen)	0	1	1	20.000.000,00	(KP3B, KOTA SERANG)	PENDAPATAN ASLI DAERAH (PAD)				ASN Provinsi Banten	1	20.000.000,00	Badan Kepegawaian Daerah

NO	KODE	URUSAN/BIDANG URUSAN/PROGRAM/KEGIATAN/ SUB KEGIATAN	INDIKATOR PROGRAM/KEGIATAN/SUB KEGIATAN	Target Akhir Periode RPJMD	REALISASI CAPAIAN RKPD TAHUN 2022	PRAKIRAAN CAPAIAN TARGET RKPD TAHUN 2023	CAPAIAN KINERJA DAN KERANGKA PENDANAAN						PRAKIRAAN MAJU RENCANA TAHUN 2025		PERANGKAT DAERAH PENANGGUNG JAWAB	
							TARGET 2024	PAGU INDIKATIF (Rp)	LOKASI	SUMBER DANA	NASIONAL	DAERAH	KELOMPOK SASARAN	TARGET		PAGU INDIKATIF (Rp)
1	2	3	4	5	6	7	8	9	10	11	12	13	14	15	16	17
5.03.01.1.03.0004		Pembinaan, Pengawasan, dan Pengendalian Barang Milik Daerah pada SKPD	Jumlah Laporan Hasil Penilaian Barang Milik Daerah dan Hasil Koordinasi Penilaian Barang Milik Daerah SKPD (Laporan)	0	4	4	20.000.000,00	(KP3B, KOTA SERANG)	PENDAPATAN ASLI DAERAH (PAD)				ASN Provinsi Banten	4	20.000.000,00	Badan Kepegawaian Daerah
5.03.01.1.03.0005		Rekonsiliasi dan Penyusunan Laporan Barang Milik Daerah pada SKPD	Jumlah Laporan Hasil Pembinaan, Pengawasan, dan Pengendalian Barang Milik Daerah pada SKPD (Laporan)	0	4	4	20.000.000,00	(KP3B, KOTA SERANG)	PENDAPATAN ASLI DAERAH (PAD)				ASN Provinsi Banten	4	20.000.000,00	Badan Kepegawaian Daerah
5.03.01.1.03.0006		Penatausahaan Barang Milik Daerah pada SKPD	Jumlah Laporan Rekonsiliasi dan Penyusunan Laporan Barang Milik Daerah pada SKPD (Laporan)	0	1	1	20.000.000,00	(KP3B, KOTA SERANG)	PENDAPATAN ASLI DAERAH (PAD)				ASN Provinsi Banten	1	20.000.000,00	Badan Kepegawaian Daerah
5.03.01.1.03.0007		Pemanfaatan Barang Milik Daerah SKPD	Jumlah Laporan Penatausahaan Barang Milik Daerah pada SKPD (Laporan)	0	1	1	20.000.000,00	(KP3B, KOTA SERANG)	PENDAPATAN ASLI DAERAH (PAD)				ASN Provinsi Banten	1	20.000.000,00	Badan Kepegawaian Daerah
5.03.01.1.05		Administrasi Kepegawaian Perangkat Daerah	Jumlah Dokumen Hasil Pemanfaatan Barang Milik Daerah SKPD (Dokumen)	0	4	4	520.000.000,00					Meningkatkan Kualitas Reformasi Birokrasi dan Tata Kelola Pemerintahan			370.000.000,00	Badan Kepegawaian Daerah
5.03.01.1.05.0001		Peningkatan Sarana dan Prasarana Disiplin Pegawai	Persentase Ketercapaian Kegiatan Administrasi Kepegawaian perangkat daerah (%)	100,00			25.000.000,00								50.000.000,00	Badan Kepegawaian Daerah
5.03.01.1.05.0002		Pengadaan Pakaian Dinas Beserta Atribut Kelengkapannya	Jumlah Unit Peningkatan Sarana dan Prasarana Disiplin Pegawai (Unit)	0	4	4	250.000.000,00	(KP3B, KOTA SERANG)	PENDAPATAN ASLI DAERAH (PAD)				ASN Provinsi Banten	4	75.000.000,00	Badan Kepegawaian Daerah
5.03.01.1.05.0003		Pendataan dan Pengolahan Administrasi Kepegawaian	Jumlah Paket Pakaian Dinas Beserta Atribut Kelengkapannya (Paket)	0	2	2	25.000.000,00	(KP3B, KOTA SERANG)	PENDAPATAN ASLI DAERAH (PAD)				ASN Provinsi Banten	2	25.000.000,00	Badan Kepegawaian Daerah

NO	KODE	URUSAN/BIDANG URUSAN/PROGRAM/KEGIATAN/ SUB KEGIATAN	INDIKATOR PROGRAM/KEGIATAN/SUB KEGIATAN	Target Akhir Periode RPJMD	REALISASI CAPAIAN RKPD TAHUN 2022	PRAKIRAAN CAPAIAN TARGET RKPD TAHUN 2023	CAPAIAN KINERJA DAN KERANGKA PENDANAAN						PRAKIRAAN MAJU RENCANA TAHUN 2025		PERANGKAT DAERAH PENANGGUNG JAWAB	
							TARGET 2024	PAGU INDIKATIF (Rp)	LOKASI	SUMBER DANA	NASIONAL	DAERAH	KELOMPOK SASARAN	TARGET		PAGU INDIKATIF (Rp)
1	2	3	4	5	6	7	8	9	10	11	12	13	14	15	16	17
5.03.01.1.05.0004		Koordinasi dan Pelaksanaan Sistem Informasi Kepegawaian	Jumlah Dokumen Pendataan dan Pengolahan Administrasi Kepegawaian (Dokumen)	0	1	1	1	25.000.000,00	(KP3B, KOTA SERANG)	PENDAPATAN ASLI DAERAH (PAD)			ASN Provinsi Banten	1		Badan Kepegawaian Daerah
5.03.01.1.05.0005		Monitoring, Evaluasi, dan Penilaian Kinerja Pegawai	Jumlah Dokumen Hasil Koordinasi dan Pelaksanaan Sistem Informasi Kepegawaian (Dokumen)	0	1	1	1	25.000.000,00	(KP3B, KOTA SERANG)	PENDAPATAN ASLI DAERAH (PAD)			ASN Provinsi Banten	1		Badan Kepegawaian Daerah
5.03.01.1.05.0009		Pendidikan dan Pelatihan Pegawai Berdasarkan Tugas dan Fungsi	Jumlah Dokumen Monitoring, Evaluasi, dan Penilaian Kinerja Pegawai (Dokumen)	0	2	2	2	100.000.000,00	(KP3B, KOTA SERANG)	PENDAPATAN ASLI DAERAH (PAD)			ASN Provinsi Banten	2		Badan Kepegawaian Daerah
5.03.01.1.05.0010		Sosialisasi Peraturan Perundang-Undangan	Jumlah Pegawai Berdasarkan Tugas dan Fungsi yang Mengikuti Pendidikan dan Pelatihan (Orang)	0	20	20	20	70.000.000,00	(KP3B, KOTA SERANG)	PENDAPATAN ASLI DAERAH (PAD)			ASN Provinsi Banten	20		Badan Kepegawaian Daerah
5.03.01.1.06		Administrasi Umum Perangkat Daerah	Jumlah Orang yang Mengikuti Sosialisasi Peraturan Perundang-Undangan (Orang)	0	4	4	4	2.175.318.179,00				Meningkatkan Kualitas Reformasi Birokrasi dan Tata Kelola Pemerintahan	ASN Provinsi Banten	4	1.350.000.000,00	Badan Kepegawaian Daerah
5.03.01.1.06.0001		Penyediaan Komponen Instalasi Listrik/Penerangan Bangunan Kantor	Persentase Ketercapaian Kegiatan Administrasi Umum perangkat daerah (%)	100,00				100.000.000,00								Badan Kepegawaian Daerah
5.03.01.1.06.0002		Penyediaan Peralatan dan Perlengkapan Kantor	Jumlah Paket Komponen Instalasi Listrik/Penerangan Bangunan Kantor yang Disediakan (Paket)	0	10	10	10	375.318.179,00	(KP3B, KOTA SERANG)	PENDAPATAN ASLI DAERAH (PAD)			ASN Provinsi Banten	10	150.000.000,00	Badan Kepegawaian Daerah
5.03.01.1.06.0003		Penyediaan Peralatan Rumah Tangga	Jumlah Paket Peralatan dan Perlengkapan Kantor yang Disediakan (Paket)	0	10	10	10	200.000.000,00	(KP3B, KOTA SERANG)	PENDAPATAN ASLI DAERAH (PAD)			ASN Provinsi Banten	10	100.000.000,00	Badan Kepegawaian Daerah
5.03.01.1.06.0004		Penyediaan Bahan Logistik Kantor	Jumlah Paket Peralatan Rumah Tangga yang Disediakan (Paket)	0	10	10	10	300.000.000,00	(KP3B, KOTA SERANG)	PENDAPATAN ASLI DAERAH (PAD)			ASN Provinsi Banten	10	150.000.000,00	Badan Kepegawaian Daerah

NO	KODE	URUSAN/BIDANG URUSAN/PROGRAM/KEGIATAN/ SUB KEGIATAN	INDIKATOR PROGRAM/KEGIATAN/SUB KEGIATAN	Target Akhir Periode RPJMD	REALISASI CAPAIAN RKPD TAHUN 2022	PRAKIRAAN CAPAIAN TARGET RKPD TAHUN 2023	CAPAIAN KINERJA DAN KERANGKA PENDANAAN						KELompok Sasaran	PRAKIRAAN MAJU RENCANA TAHUN 2025		PERANGKAT DAERAH PENANGGUNG JAWAB
							TARGET 2024	PAGU INDIKATIF (Rp)	LOKASI	SUMBER DANA	NASIONAL	DAERAH		TARGET	PAGU INDIKATIF (Rp)	
1	2	3	4	5	6	7	8	9	10	11	12	13	14	15	16	17
	5.03.01.1.06.0005	Penyediaan Barang Cetakan dan Penggandaan	Jumlah Paket Bahan Logistik Kantor yang Disediakan (Paket)	0	0	10	10	600.000.000,00	(KP3B, KOTA SERANG)	PENDAPATAN ASLI DAERAH (PAD)			ASN Provinsi Banten	10		Badan Kepegawaian Daerah
	5.03.01.1.06.0007	Penyediaan Bahan/Material	Jumlah Paket Barang Cetakan dan Penggandaan yang Disediakan (Paket)	0	0	10	10	100.000.000,00	(KP3B, KOTA SERANG)	PENDAPATAN ASLI DAERAH (PAD)			ASN Provinsi Banten	10	400.000.000,00	Badan Kepegawaian Daerah
	5.03.01.1.06.0008	Fasilitasi Kunjungan Tamu	Jumlah Paket Bahan/Material yang Disediakan (Paket)	0	0	10	10	100.000.000,00	(KP3B, KOTA SERANG)	PENDAPATAN ASLI DAERAH (PAD)			ASN Provinsi Banten	10	50.000.000,00	Badan Kepegawaian Daerah
	5.03.01.1.06.0009	Penyelenggaraan Rapat Koordinasi dan Konsultasi SKPD	Jumlah Laporan Fasilitasi Kunjungan Tamu (Laporan)	0	0	10	10	300.000.000,00	(KP3B, KOTA SERANG)	PENDAPATAN ASLI DAERAH (PAD)			ASN Provinsi Banten	10	50.000.000,00	Badan Kepegawaian Daerah
	5.03.01.1.06.0010	Penatausahaan Asisip Dinamis pada SKPD	Jumlah Laporan Penyelenggaraan Rapat Koordinasi dan Konsultasi SKPD (Laporan)	0,00	0	10	10	50.000.000,00	(KP3B, KOTA SERANG)	PENDAPATAN ASLI DAERAH (PAD)			ASN Provinsi Banten	10		Badan Kepegawaian Daerah
	5.03.01.1.06.0011	Dukungan Pelaksanaan Sistem Pemerintahan Berbasis Elektronik pada SKPD	Jumlah Dokumen Penatausahaan Asisip Dinamis pada SKPD (Dokumen)	0,00	0,00	10	10	50.000.000,00	(KP3B, KOTA SERANG)	PENDAPATAN ASLI DAERAH (PAD)			ASN Provinsi Banten	10	50.000.000,00	Badan Kepegawaian Daerah
	5.03.01.1.07	Pengadaan Barang Milik Daerah Penunjang Urusan Pemerintah Daerah	Jumlah Dokumen Dukungan Pelaksanaan Sistem Pemerintahan Berbasis Elektronik pada SKPD (Dokumen)			10	10	2.700.000.000,00	(KP3B, KOTA SERANG)	PENDAPATAN ASLI DAERAH (PAD)		Meningkatkan Kualitas Reformasi Birokrasi dan Tata Kelola Pemerintahan			800.363.000,00	Badan Kepegawaian Daerah
	5.03.01.1.07.0001	Pengadaan Kendaraan Perorangan Dinas atau Kendaraan Dinas Jabatan	Persentase Ketercapaian Kegiatan Pengadaan Barang Milik Daerah Penunjang Urusan Pemerintah Daerah (%)			0,00	100,00		(KP3B, KOTA SERANG)	PENDAPATAN ASLI DAERAH (PAD)			ASN Provinsi Banten	2	400.000.000,00	Badan Kepegawaian Daerah
	5.03.01.1.07.0002	Pengadaan Kendaraan Dinas Operasional atau Lapangan	Jumlah Unit Kendaraan Perorangan Dinas atau Kendaraan Dinas Jabatan yang Disediakan (Unit)		0,00	0,00	2		(KP3B, KOTA SERANG)	PENDAPATAN ASLI DAERAH (PAD)						Badan Kepegawaian Daerah

NO	KODE	URUSAN/BIDANG URUSAN/PROGRAM/KEGIATAN/ SUB KEGIATAN	INDIKATOR PROGRAM/KEGIATAN/SUB KEGIATAN	Target Akhir Periode RPJMD	REALISASI CAPAIAN RKPD TAHUN 2022	PRAKIRAAN CAPAIAN TARGET RKPD TAHUN 2023	CAPAIAN KINERJA DAN KERANGKA PENDANAAN						KELOMPOK SASARAN	PRAKIRAAN MAJU RENCANA TAHUN 2025		PERANGKAT DAERAH PENANGGUNG JAWAB
							TARGET 2024	PAGU INDIKATIF (Rp)	LOKASI	SUMBER DANA	NASIONAL	DAERAH		TARGET	PAGU INDIKATIF (Rp)	
1	2	3	4	5	6	7	8	9	10	11	12	13	14	15	16	17
	5.03.01.1.07.0006	Pengadaan Peralatan dan Mesin Lainnya	Jumlah Unit Kendaraan Dinas Operasional atau Lapangan yang Disediakan (Unit)	0.00	0.00	1	700.000.000,00	(KP3B, KOTA SERANG)	PENDAPATAN ASLI DAERAH (PAD)				ASN Provinsi Banten	0.00		Badan Kepegawaian Daerah
	5.03.01.1.07.0010	Pengadaan Sarana dan Prasarana Gedung Kantor atau Bangunan Lainnya	Jumlah Unit Peralatan dan Mesin Lainnya yang Disediakan (Unit)	0	5	5	2.000.000.000,00	(KP3B, KOTA SERANG)	PENDAPATAN ASLI DAERAH (PAD)				ASN Provinsi Banten	5	200.363.000,00	Badan Kepegawaian Daerah
	5.03.01.1.08.0001	Penyediaan Jasa Penunjang Urusan Pemerintahan Daerah	Jumlah Unit Sarana dan Prasarana Gedung Kantor atau Bangunan Lainnya yang Disediakan (Unit)	0.00	5	5	1.314.834.560,00					Meningkatkan Kualitas Reformasi Birokrasi dan Tata Kelola Pemerintahan			2.025.000.000,00	Badan Kepegawaian Daerah
	5.03.01.1.08.0002	Penyediaan Jasa Komunikasi, Sumber Daya Air dan Listrik	Persentase Ketercapaian Kegiatan Penyediaan Jasa Penunjang Urusan Pemerintahan Daerah (%)	100.00		100.00	25.000.000,00	(KP3B, KOTA SERANG)	PENDAPATAN ASLI DAERAH (PAD)				ASN Provinsi Banten	12		Badan Kepegawaian Daerah
	5.03.01.1.08.0003	Penyediaan Jasa Peralatan dan Perlengkapan Kantor	Jumlah Laporan Penyediaan Jasa Surat Menyurat (Laporan)	0	12	12	500.000.000,00	(KP3B, KOTA SERANG)	PENDAPATAN ASLI DAERAH (PAD)				ASN Provinsi Banten	12	500.000.000,00	Badan Kepegawaian Daerah
	5.03.01.1.08.0004	Penyediaan Jasa Peralatan dan Perlengkapan Kantor	Jumlah Laporan Penyediaan Jasa Komunikasi, Sumber Daya Air dan Listrik yang Disediakan (Laporan)	0	12	12	50.000.000,00	(KP3B, KOTA SERANG)	PENDAPATAN ASLI DAERAH (PAD)				ASN Provinsi Banten	12	100.000.000,00	Badan Kepegawaian Daerah
	5.03.01.1.08.0004	Penyediaan Jasa Pelayanan Umum Kantor	Jumlah Laporan Penyediaan Jasa Peralatan dan Perlengkapan Kantor yang Disediakan (Laporan)	0	12	12	739.834.560,00	(KP3B, KOTA SERANG)	PENDAPATAN ASLI DAERAH (PAD)				ASN Provinsi Banten	12	1.400.000.000,00	Badan Kepegawaian Daerah
	5.03.01.1.09	Pemeliharaan Barang Milik Daerah Penunjang Urusan Pemerintahan Daerah	Jumlah Laporan Penyediaan Jasa Pelayanan Umum Kantor yang Disediakan (Laporan)	0.00	12	12	1.817.296.244,00	(KP3B, KOTA SERANG)	PENDAPATAN ASLI DAERAH (PAD)				ASN Provinsi Banten	12	1.070.000.000,00	Badan Kepegawaian Daerah
			Persentase Ketercapaian Kegiatan Pemeliharaan Barang Milik Daerah Penunjang Urusan Pemerintahan Daerah (%)	100.00		100.00						Meningkatkan Kualitas Reformasi Birokrasi dan Tata Kelola Pemerintahan				Badan Kepegawaian Daerah

NO	KODE	URUSAN/BIDANG URUSAN/PROGRAM/KEGIATAN/ SUB KEGIATAN	INDIKATOR PROGRAM/KEGIATAN/SUB KEGIATAN	Target Akhir Periode RPJMD	REALISASI CAPAIAN RKPD TAHUN 2022	PRAKIRAAN CAPAIAN TARGET RKPD TAHUN 2023	CAPAIAN KINERJA DAN KERANGKA PENDANAAN						PRAKIRAAN MAJU RENCANA TAHUN 2025		PERANGKAT DAERAH PENANGGUNG JAWAB		
							TARGET 2024	PAGU INDIKATIF (Rp)	LOKASI	SUMBER DANA	NASIONAL	DAERAH	KELOMPOK SASARAN	TARGET		PAGU INDIKATIF (Rp)	
1	5.03.01.1.09.0001	Penyediaan Jasa Pemeliharaan, Biaya Pemeliharaan dan Pajak Kendaraan Perorangan Dinas atau Kendaraan Dinas Jabatan	Jumlah Kendaraan Perorangan Dinas atau Kendaraan Dinas Jabatan yang Dipelihara dan Dibayarkan Pajaknya (Unit)	5	0.00	2	8	259.058.704,00	10	11	12	13	14	15	16	17	
	5.03.01.1.09.0002	Penyediaan Jasa Pemeliharaan, Biaya Pemeliharaan, Pajak dan Perizinan Kendaraan Dinas Operasional atau Lapangan	Jumlah Kendaraan Dinas Operasional atau Lapangan yang Dipelihara dan Dibayarkan Pajak dan Perizinannya (Unit)		0.00	30	2	364.837.540,00	(KP3B, KOTA SERANG)	PENDAPATAN ASLI DAERAH (PAD)			ASN Provinsi Banten	2	70.000.000,00	Badan Kepegawaian Daerah	
	5.03.01.1.09.0006	Pemeliharaan Peralatan dan Mesin Lainnya	Jumlah Peralatan dan Mesin Lainnya yang Dipelihara (Unit)		0.00	10	10	623.340.000,00	(KP3B, KOTA SERANG)	PENDAPATAN ASLI DAERAH (PAD)			ASN Provinsi Banten	30	500.000.000,00	Badan Kepegawaian Daerah	
	5.03.01.1.09.0010	Pemeliharaan/Rehabilitasi Sarana dan Prasarana Gedung Kantor atau Bangunan Lainnya	Jumlah Sarana dan Prasarana Gedung Kantor atau Bangunan Lainnya yang Dipelihara/Direhabilitasi (Unit)		0.00	1	1	570.060.000,00	(KP3B, KOTA SERANG)	PENDAPATAN ASLI DAERAH (PAD)			ASN Provinsi Banten	10	250.000.000,00	Badan Kepegawaian Daerah	
2.	5.03.02	PROGRAM KEPEGAWAIAN DAERAH	<p>Nilai Indeks Profesional ASN Dimensi Kedisiplinan (Nilai)</p> <p>Nilai Indeks Profesional ASN Dimensi Kinerja (Nilai)</p> <p>Nilai Indeks Profesional ASN Dimensi Kualifikasi (Nilai)</p> <p>Nilai Kriteria Perencanaan Kebutuhan Pegawai (Nilai)</p> <p>Nilai Kriteria Pelaksanaan Pengadaan Pegawai (Nilai)</p> <p>Nilai Kriteria Pelaksanaan Sistem Informasi (Nilai)</p> <p>Nilai Kriteria Pelaksanaan Mutasi dan Promosi (Nilai)</p> <p>Nilai Kriteria Pengembangan Karier (Nilai)</p>				4.98	9.146.607.800,00	(KP3B, KOTA SERANG)	PENDAPATAN ASLI DAERAH (PAD)			ASN Provinsi Banten	1	4.731.795.000,00	Badan Kepegawaian Daerah	
							5.00										
							18.00										
							39.00										
							39.00										
							22.00										
							34.00										
							70.00										

NO	KODE	URUSAN/BIDANG URUSAN/PROGRAM/KEGIATAN/ SUB KEGIATAN	INDIKATOR PROGRAM/KEGIATAN/SUB KEGIATAN	Target Akhir Periode RPJMD	REALISASI CAPAIAN RKPD TAHUN 2022	PRAKIRAAN CAPAIAN TARGET RKPD TAHUN 2023	CAPAIAN KINERJA DAN KERANGKA PENDANAAN						KELOMPOK SASARAN	PRAKIRAAN MAJU RENCANA TAHUN 2025		PERANGKAT DAERAH PENANGGUNG JAWAB	
							TARGET 2024	PAGU INDIKATIF (Rp)	LOKASI	SUMBER DANA	NASIONAL	DAERAH		PRIORITAS	TARGET		PAGU INDIKATIF (Rp)
1	2	3	4	5	6	7	8	9	10	11	12	13	14	15	16	17	
			Nilai Kriteria Pelaksanaan Manajemen Kinerja (Nilai) Nilai Kriteria Pelaksanaan Penggajian, Penghargaan dan Disiplin (Nilai) Nilai Kriteria Pelaksanaan Perfildungan dan Pelayanan (Nilai)			78.50 35.00 15.00											
5.03.02.1.01		Pengadaan, Pemberhentian dan Informasi Kepegawaian ASN	Persentase Ketercapaian Kegiatan Pengadaan, Pemberhentian dan Informasi Kepegawaian ASN (%)				100.00	4.175.000.000,00				Meningkatkan Kualitas Reformasi Birokrasi dan Tata Kelola Pemerintahan			2.250.000.000,00	Badan Kepegawaian Daerah	
5.03.02.1.01.0001		Perumusan Bahan Kebijakan Pengadaan ASN			0	1		50.000.000,00	(KP3B, KOTA SERANG)	PENDAPATAN ASLI DAERAH (PAD)		Memperkuat Stabilitas Polhukhankam dan Transformasi Pelayanan Publik	ASN Provinsi Banten	1		15.000.000,00	Badan Kepegawaian Daerah
5.03.02.1.01.0002		Penyusunan Rencana Kebutuhan, Jenis dan Jumlah Jabatan untuk Pelaksanaan Pengadaan ASN	Jumlah Dokumen Hasil Perumusan Bahan Kebijakan Pengadaan ASN (Dokumen)		0.00	1		50.000.000,00	(KP3B, KOTA SERANG)	PENDAPATAN ASLI DAERAH (PAD)		Memperkuat Stabilitas Polhukhankam dan Transformasi Pelayanan Publik	ASN Provinsi Banten	1		25.000.000,00	Badan Kepegawaian Daerah
5.03.02.1.01.0003		Koordinasi dan Fasilitasi Pengadaan PNS dan PPPK	Jumlah Dokumen Hasil Penyusunan Rencana Kebutuhan, Jenis dan Jumlah Jabatan untuk Pelaksanaan Pengadaan ASN (Dokumen)			1		1.100.000.000,00	(KP3B, KOTA SERANG)	PENDAPATAN ASLI DAERAH (PAD)		Memperkuat Stabilitas Polhukhankam dan Transformasi Pelayanan Publik	ASN Provinsi Banten	1		500.000.000,00	Badan Kepegawaian Daerah
5.03.02.1.01.0004		Evaluasi Pengadaan ASN dan Pengadaan ASN	Jumlah Dokumen Kegiatan Koordinasi dan Fasilitasi Pengadaan PNS dan PPPK (Dokumen)		0.00	1		30.000.000,00	(KP3B, KOTA SERANG)	PENDAPATAN ASLI DAERAH (PAD)		Memperkuat Stabilitas Polhukhankam dan Transformasi Pelayanan Publik	ASN Provinsi Banten	1		20.000.000,00	Badan Kepegawaian Daerah
5.03.02.1.01.0005		Perumusan Bahan Kebijakan Pemberhentian ASN	Jumlah Laporan Hasil Evaluasi Pengadaan ASN (Laporan)		0.00	1		20.000.000,00	(KP3B, KOTA SERANG)	PENDAPATAN ASLI DAERAH (PAD)		Memperkuat Stabilitas Polhukhankam dan Transformasi Pelayanan Publik	ASN Provinsi Banten	1		20.000.000,00	Badan Kepegawaian Daerah

NO	KODE	URUSAN/BIDANG URUSAN/PROGRAM/KEGIATAN/ SUB KEGIATAN	INDIKATOR PROGRAM/KEGIATAN/SUB KEGIATAN	Target Akhir Periode RPJMD	REALISASI CAPAIAN RKPD TAHUN 2022	PRAKIRAAN CAPAIAN TARGET RKPD TAHUN 2023	CAPAIAN KINERJA DAN KERANGKA PENDANAAN						KELOMPOK SASARAN	PRAKIRAAN MAJU RENCANA TAHUN 2025		PERANGKAT DAERAH PENANGGUNG JAWAB
							TARGET 2024	PAGU INDIKATIF (Rp)	LOKASI	SUMBER DANA	NASIONAL	PRIORITAS DAERAH		TARGET	PAGU INDIKATIF (Rp)	
1	2	3	4	5	6	7	8	9	10	11	12	13	14	15	16	17
	5.03.02.1.01.0006	Koordinasi Pelaksanaan Administrasi Pemberhentian	Jumlah Dokumen Hasil Perumusan Bahan Kebijakan Pemberhentian ASN (Dokumen)	0.00	1	1	1	385.000.000,00	(KP3B, KOTA SERANG)	PENDAPATAN ASLI DAERAH (PAD)	Memperkuat Stabilitas Polhukhankam dan Transformasi Pelayanan Publik	ASN Provinsi Banten	1			Badan Kepegawaian Daerah
	5.03.02.1.01.0007	Evaluasi Pemberhentian ASN	Jumlah Dokumen Hasil Kegiatan Koordinasi Pelaksanaan Administrasi Pemberhentian (Dokumen)	0.00	1	1	30.000.000,00	(KP3B, KOTA SERANG)	(KP3B, KOTA SERANG)	PENDAPATAN ASLI DAERAH (PAD)	Memperkuat Stabilitas Polhukhankam dan Transformasi Pelayanan Publik	ASN Provinsi Banten	1	20.000.000,00		Badan Kepegawaian Daerah
	5.03.02.1.01.0008	Fasilitasi Lembaga Profesi ASN	Jumlah Laporan Hasil Evaluasi Pemberhentian ASN (Laporan)	0.00	1	1	1.200.000.000,00	(KP3B, KOTA SERANG)	(KP3B, KOTA SERANG)	PENDAPATAN ASLI DAERAH (PAD)	Memperkuat Stabilitas Polhukhankam dan Transformasi Pelayanan Publik	ASN Provinsi Banten	1	1.200.000.000,00		Badan Kepegawaian Daerah
	5.03.02.1.01.0009	Perumusan Bahan Kebijakan Pengelolaan Data dan Informasi ASN	Jumlah Lembaga Profesi ASN yang Difasilitasi (Lembaga)	0.00	1	1	79.000.000,00	(KP3B, KOTA SERANG)	(KP3B, KOTA SERANG)	PENDAPATAN ASLI DAERAH (PAD)	Memperkuat Stabilitas Polhukhankam dan Transformasi Pelayanan Publik	ASN Provinsi Banten	1	20.000.000,00		Badan Kepegawaian Daerah
	5.03.02.1.01.0010	Pengelolaan Sistem Informasi Kepegawaian	Jumlah Dokumen Hasil Perumusan Bahan Kebijakan Pengelolaan Data dan Informasi ASN (Dokumen)	0.00	1	1	930.000.000,00	(KP3B, KOTA SERANG)	(KP3B, KOTA SERANG)	PENDAPATAN ASLI DAERAH (PAD)	Memperkuat Stabilitas Polhukhankam dan Transformasi Pelayanan Publik	ASN Provinsi Banten	1	250.000.000,00		Badan Kepegawaian Daerah
	5.03.02.1.01.0011	Pengelolaan Data Kepegawaian	Jumlah Dokumen Hasil Pengelolaan Sistem Informasi Kepegawaian (Dokumen)	0.00	1.00	1.00	271.000.000,00	(KP3B, KOTA SERANG)	(KP3B, KOTA SERANG)	PENDAPATAN ASLI DAERAH (PAD)	Memperkuat Stabilitas Polhukhankam dan Transformasi Pelayanan Publik	ASN Provinsi Banten	1	20.000.000,00		Badan Kepegawaian Daerah
	5.03.02.1.01.0012	Evaluasi Data, Informasi dan Sistem Informasi Kepegawaian	Jumlah Dokumen Hasil Pengelolaan Data Kepegawaian (Dokumen)	0.00	1	1	30.000.000,00	(KP3B, KOTA SERANG)	(KP3B, KOTA SERANG)	PENDAPATAN ASLI DAERAH (PAD)	Memperkuat Stabilitas Polhukhankam dan Transformasi Pelayanan Publik	ASN Provinsi Banten	1	20.000.000,00		Badan Kepegawaian Daerah

NO	KODE	URUSAN/BIDANG URUSAN/PROGRAM/KEGIATAN/ SUB KEGIATAN	INDIKATOR PROGRAM/KEGIATAN/SUB KEGIATAN	Target Akhir Periode RPJMD	REALISASI CAPAIAN RKPD TAHUN 2022	PRAKIRAAN CAPAIAN TARGET RKPD TAHUN 2023	CAPAIAN KINERJA DAN KERANGKA PENDANAAN						KELOMPOK SASARAN	PRAKIRAAN MAJU RENCANA TAHUN 2025		PERANGKAT DAERAH PENANGGUNG JAWAB
							TARGET 2024	PAGU INDIKATIF (Rp)	LOKASI	SUMBER DANA	NASIONAL	PRIORITAS DAERAH		TARGET	PAGU INDIKATIF (Rp)	
1	2	3	4	5	6	7	8	9	10	11	12	13	14	15	16	17
			Jumlah Laporan Hasil Evaluasi Data, Informasi dan Sistem Informasi Kepegawaian (Laporan)		0.00	1	1	(KP3B, KOTA SERANG)	PENDAPATAN ASLI DAERAH (PAD)				ASN Provinsi Banten	1		Badan Kepegawaian Daerah
	5.03.02.1.02	Mutasi dan Promosi ASN	Persentase Ketercapaian Kegiatan Mutasi dan Promosi ASN (%)	100.00			100.00					Meningkatkan Kualitas Reformasi Birokrasi dan Tata Kelola Pemerintahan			600.000.000,00	Badan Kepegawaian Daerah
	5.03.02.1.02.0001	Pengelolaan Mutasi ASN									Memperkuat Stabilitas Polhukhankam dan Transformasi Pelayanan Publik				150.000.000,00	Badan Kepegawaian Daerah
	5.03.02.1.02.0002	Pengelolaan Kenaikan Pangkat ASN	Jumlah Dokumen Hasil Pelaksanaan Mutasi Jabatan Pimpinan Tinggi, Jabatan Administrasi, Jabatan Pelaksana dan Mutasi/ASN Antar Daerah (Dokumen)		0.00	1	1	(KP3B, KOTA SERANG)	PENDAPATAN ASLI DAERAH (PAD)				ASN Provinsi Banten	1		Badan Kepegawaian Daerah
	5.03.02.1.02.0003	Pengelolaan Promosi ASN	Jumlah Pengelolaan Kenaikan Pangkat ASN (Laporan)		0.00	1	1	(KP3B, KOTA SERANG)	PENDAPATAN ASLI DAERAH (PAD)				ASN Provinsi Banten	1		Badan Kepegawaian Daerah
	5.03.02.1.03	Pengembangan Kompetensi ASN	Jumlah Dokumen Hasil Pengelolaan Promosi ASN (Dokumen)		0.00	1	1	(KP3B, KOTA SERANG)	PENDAPATAN ASLI DAERAH (PAD)				ASN Provinsi Banten	1		Badan Kepegawaian Daerah
	5.03.02.1.03.0001	Peningkatan Kapasitas Kinerja ASN	Persentase Ketercapaian Kegiatan Pengembangan Kompetensi ASN (%)	100.00			100.00				Memperkuat Stabilitas Polhukhankam dan Transformasi Pelayanan Publik				990.000.000,00	Badan Kepegawaian Daerah
			Jumlah ASN yang Meningkatkan Kapasitasnya (Orang)		0.00	1.00	19	(KP3B, KOTA SERANG)	PENDAPATAN ASLI DAERAH (PAD)				ASN Provinsi Banten	1.00		Badan Kepegawaian Daerah

NO	KODE	URUSAN/BIDANG URUSAN/PROGRAM/KEGIATAN/ SUB KEGIATAN	INDIKATOR PROGRAM/KEGIATAN/SUB KEGIATAN	Target Akhir Periode RPJMD	REALISASI CAPAIAN RKPD TAHUN 2022	PRAKIRAAN CAPAIAN TARGET RKPD TAHUN 2023	CAPAIAN KINERJA DAN KERANGKA PENDANAAN						KELompok Sasaran	PRAKIRAAN MAJU RENCANA TAHUN 2025		PERANGKAT DAERAH PENANGGUNG JAWAB
							TARGET 2024	PAGU INDIKATIF (Rp)	LOKASI	SUMBER DANA	NASIONAL	PRIORITAS DAERAH		TARGET	PAGU INDIKATIF (Rp)	
1	5.03.02.1.03.0002	Pengelolaan Assessment Center	Jumlah Dokumen Pengelolaan Assessment Center (Dokumen)	5	0.00	1	300.000.000,00	(KP3B, KOTA SERANG)	PENDAPATAN ASLI DAERAH (PAD)	12	13	14	15	16	17	Badan Kepegawaian Daerah
	5.03.02.1.03.0003	Pengelolaan Administrasi Diklat dan Sertifikasi ASN	Jumlah Dokumen Hasil Pengelolaan Administrasi Diklat dan Sertifikasi ASN (Dokumen)		0.00	1.00	100.000.000,00	(KP3B, KOTA SERANG)	PENDAPATAN ASLI DAERAH (PAD)				1.00	100.000.000,00		Badan Kepegawaian Daerah
	5.03.02.1.03.0004	Pengelolaan Pendidikan Lanjutan ASN	Jumlah Dokumen Hasil Pendidikan Lanjutan ASN yang Dikelola (Dokumen)		0.00	1	250.000.000,00	(KP3B, KOTA SERANG)	PENDAPATAN ASLI DAERAH (PAD)				1.00	150.000.000,00		Badan Kepegawaian Daerah
	5.03.02.1.03.0005	Koordinasi dan Kerja Sama Pelaksanaan Diklat	Jumlah Dokumen Hasil Koordinasi dan Kerja Sama Pelaksanaan Diklat (Dokumen)		0.00	1	100.000.000,00	(KP3B, KOTA SERANG)	PENDAPATAN ASLI DAERAH (PAD)				1	50.000.000,00		Badan Kepegawaian Daerah
	5.03.02.1.03.0006	Fasilitasi Sertifikasi Jabatan ASN	Jumlah ASN yang Mendapatkan Layanan Sertifikasi Jabatan ASN (Orang)		0.00	1.00	204.818.000,00	(KP3B, KOTA SERANG)	PENDAPATAN ASLI DAERAH (PAD)				1.00	25.000.000,00		Badan Kepegawaian Daerah
	5.03.02.1.03.0007	Evaluasi Diklat dan Sertifikasi Jabatan ASN	Jumlah Laporan Hasil Evaluasi Diklat dan Sertifikasi Jabatan ASN (Laporan)		0.00	1.00	30.000.000,00	(KP3B, KOTA SERANG)	PENDAPATAN ASLI DAERAH (PAD)				1.00	30.000.000,00		Badan Kepegawaian Daerah
	5.03.02.1.03.0008	Penyusunan Administrasi Diklat dan Sertifikasi Jabatan Fungsional	Jumlah ASN yang Mendapatkan Layanan Diklat dan Sertifikasi Jabatan Fungsional (Orang)		0.00	1.00	30.000.000,00	(KP3B, KOTA SERANG)	PENDAPATAN ASLI DAERAH (PAD)				1.00	25.000.000,00		Badan Kepegawaian Daerah

NO	KODE	URUSAN/BIDANG URUSAN/PROGRAM/KEGIATAN/ SUB KEGIATAN	URUSAN/BIDANG URUSAN/PROGRAM/KEGIATAN/ SUB KEGIATAN	INDIKATOR PROGRAM/KEGIATAN/SUB KEGIATAN	Target Akhir Periode RPJMD	REALISASI CAPAIAN RKPD TAHUN 2022	PRAKIRAAN CAPAIAN TARGET RKPD TAHUN 2023	CAPAIAN KINERJA DAN KERANGKA PENDANAAN						KELOMPOK SASARAN	PRAKIRAAN MAJU RENCANA TAHUN 2025		PERANGKAT DAERAH PENANGGUNG JAWAB
								TARGET 2024	PAGU INDIKATIF (Rp)	LOKASI	SUMBER DANA	NASIONAL	DAERAH		TARGET	PAGU INDIKATIF (Rp)	
1	5.03.02.1.03.0009	Koordinasi dan Kerja Sama Pelaksanaan Diklat Jabatan Fungsional	3	4	5	6	7	8	9	10	11	12	13	14	15	16	17
				Jumlah Dokumen Hasil Koordinasi dan Kerjasama Pelaksanaan Diklat Jabatan Fungsional (Dokumen)		0.00	1	1	30.000.000,00	(KP3B, KOTA SERANG)	PENDAPATAN ASLI DAERAH (PAD)	Memperkuat Stabilitas Polhukhankam dan Transformasi Pelayanan Publik		ASN Provinsi Banten	1	50.000.000,00	Badan Kepegawaian Daerah
	5.03.02.1.03.0010	Fasilitasi Sertifikasi Fungsional ASN		Jumlah ASN yang Mendapatkan Layanan Fasilitasi Sertifikasi Fungsional ASN (Orang)		0.00	1.00	63	217.000.000,00	(KP3B, KOTA SERANG)	PENDAPATAN ASLI DAERAH (PAD)	Memperkuat Stabilitas Polhukhankam dan Transformasi Pelayanan Publik		ASN Provinsi Banten	1.00	50.000.000,00	Badan Kepegawaian Daerah
	5.03.02.1.03.0011	Evaluasi Diklat dan Sertifikasi Pejabat Fungsional		Jumlah Dokumen Hasil Evaluasi Diklat dan Sertifikasi Pejabat Fungsional (Laporan)		0.00	1.00	2	30.000.000,00	(KP3B, KOTA SERANG)	PENDAPATAN ASLI DAERAH (PAD)	Memperkuat Stabilitas Polhukhankam dan Transformasi Pelayanan Publik		ASN Provinsi Banten	1.00	30.000.000,00	Badan Kepegawaian Daerah
	5.03.02.1.03.0012	Sosialisasi dan Penyebaran Informasi Jabatan Fungsional ASN		Jumlah Laporan Hasil Sosialisasi dan Penyebaran Informasi Jabatan Fungsional ASN (Laporan)		0.00	1.00	4	123.000.000,00	(KP3B, KOTA SERANG)	PENDAPATAN ASLI DAERAH (PAD)	Memperkuat Stabilitas Polhukhankam dan Transformasi Pelayanan Publik		ASN Provinsi Banten	1.00	50.000.000,00	Badan Kepegawaian Daerah
	5.03.02.1.03.0013	Pembinaan Jabatan Fungsional ASN		Jumlah Fungsional ASN yang Dibina (Orang)		0.00	1.00	750	600.000.000,00	(KP3B, KOTA SERANG)	PENDAPATAN ASLI DAERAH (PAD)	Memperkuat Stabilitas Polhukhankam dan Transformasi Pelayanan Publik		ASN Provinsi Banten	1.00	100.000.000,00	Badan Kepegawaian Daerah
	5.03.02.1.03.0014	Fasilitasi Pengembangan Karir dalam Jabatan Fungsional		Jumlah Dokumen Hasil Fasilitasi Pengembangan Karir dalam Jabatan Fungsional (Dokumen)		0.00	1.00	2	200.000.000,00	(KP3B, KOTA SERANG)	PENDAPATAN ASLI DAERAH (PAD)	Memperkuat Stabilitas Polhukhankam dan Transformasi Pelayanan Publik		ASN Provinsi Banten	1.00	100.000.000,00	Badan Kepegawaian Daerah
	5.03.02.1.03.0015	Evaluasi Pengembangan Jabatan Fungsional		Jumlah Dokumen Hasil Evaluasi Pengembangan Jabatan Fungsional (Laporan)		0.00	1	1	30.000.000,00	(KP3B, KOTA SERANG)	PENDAPATAN ASLI DAERAH (PAD)	Memperkuat Stabilitas Polhukhankam dan Transformasi Pelayanan Publik		ASN Provinsi Banten	1	30.000.000,00	Badan Kepegawaian Daerah

NO	KODE	URUSAN/BIDANG URUSAN/PROGRAM/KEGIATAN/ SUB KEGIATAN	INDIKATOR PROGRAM/KEGIATAN/SUB KEGIATAN	Target Akhir Periode RPJMD	REALISASI CAPAIAN RKPD TAHUN 2022	PRAKIRAAN CAPAIAN TARGET RKPD TAHUN 2023	CAPAIAN KINERJA DAN KERANGKA PENDANAAN						KELOMPOK SASARAN	PRAKIRAAN MAJU RENCANA TAHUN 2025		PERANGKAT DAERAH PENANGGUNG JAWAB	
							TARGET 2024	PAGU INDIKATIF (Rp)	LOKASI	SUMBER DANA	NASIONAL	PRIORITAS DAERAH		TARGET	PAGU INDIKATIF (Rp)		
1	5.03.02.1.04	Penilaian dan Evaluasi Kinerja Aparatur		5		7	8	9	10	11	12	13	14	15	16	17	Badan Kepegawaian Daerah
	5.03.02.1.04.0001	Penyusunan Kebijakan Penilaian dan Evaluasi Kinerja Aparatur	Persentase Ketercapaian Kegiatan Penilaian dan Evaluasi Kinerja Aparatur (%)	100.00			100.00	12.100.000.00	(KP3B, KOTA SERANG)	PENDAPATAN ASLI DAERAH (PAD)	Memperkuat Stabilitas Polhukhankam dan Transformasi Pelayanan Publik	Meningkatkan Kualitas Reformasi Birokrasi dan Tata Kelola Pemerintahan	ASN Provinsi Banten	1	881.795.000.00	Badan Kepegawaian Daerah	
	5.03.02.1.04.0002	Pelaksanaan Penilaian dan Evaluasi Kinerja Aparatur	Jumlah Dokumen Hasil Penyusunan Kebijakan Penilaian dan Evaluasi Kinerja Aparatur (Dokumen)		0.00	1	1	254.183.000.00	(KP3B, KOTA SERANG)	PENDAPATAN ASLI DAERAH (PAD)	Memperkuat Stabilitas Polhukhankam dan Transformasi Pelayanan Publik		ASN Provinsi Banten	1	50.000.000.00	Badan Kepegawaian Daerah	
	5.03.02.1.04.0003	Evaluasi Hasil Penilaian dan Evaluasi Kinerja Aparatur	Jumlah Dokumen Hasil Pelaksanaan Penilaian dan Evaluasi Kinerja Aparatur (Dokumen)		0.00	1	1	64.390.000.00	(KP3B, KOTA SERANG)	PENDAPATAN ASLI DAERAH (PAD)	Memperkuat Stabilitas Polhukhankam dan Transformasi Pelayanan Publik		ASN Provinsi Banten	1	50.000.000.00	Badan Kepegawaian Daerah	
	5.03.02.1.04.0004	Pengelolaan Pemberian Penghargaan bagi Pegawai	Jumlah Dokumen Hasil Evaluasi Hasil Penilaian dan Evaluasi Kinerja Aparatur (Laporan)		0.00	1	1	167.074.400.00	(KP3B, KOTA SERANG)	PENDAPATAN ASLI DAERAH (PAD)	Memperkuat Stabilitas Polhukhankam dan Transformasi Pelayanan Publik		ASN Provinsi Banten	1	171.795.000.00	Badan Kepegawaian Daerah	
	5.03.02.1.04.0005	Pengelolaan Tanda Jasa bagi Pegawai	Jumlah ASN yang Diberikan Penghargaan (Orang)		0.00	1.00	2	88.310.400.00	(KP3B, KOTA SERANG)	PENDAPATAN ASLI DAERAH (PAD)	Memperkuat Stabilitas Polhukhankam dan Transformasi Pelayanan Publik		ASN Provinsi Banten	1.00	50.000.000.00	Badan Kepegawaian Daerah	
	5.03.02.1.04.0006	Evaluasi Pelaksanaan Pemberian Penghargaan dan Tanda Jasa Aparatur	Jumlah ASN yang Diberikan Tanda Jasa (Orang)		0.00	1.00	450	15.732.000.00	(KP3B, KOTA SERANG)	PENDAPATAN ASLI DAERAH (PAD)	Memperkuat Stabilitas Polhukhankam dan Transformasi Pelayanan Publik		ASN Provinsi Banten	1.00	30.000.000.00	Badan Kepegawaian Daerah	
			Jumlah Dokumen Hasil Evaluasi Pelaksanaan Pemberian Penghargaan dan Tanda Jasa Aparatur (Dokumen)		0.00	1	1		(KP3B, KOTA SERANG)	PENDAPATAN ASLI DAERAH (PAD)	Memperkuat Stabilitas Polhukhankam dan Transformasi Pelayanan Publik		ASN Provinsi Banten	1			

NO	KODE	URUSAN/BIDANG URUSAN/PROGRAM/KEGIATAN/ SUB KEGIATAN	INDIKATOR PROGRAM/KEGIATAN/SUB KEGIATAN	Target Akhir Periode RPJMD	REALISASI CAPAIAN RKPD TAHUN 2022	PRAKIRAAN CAPAIAN TARGET RKPD TAHUN 2023	CAPAIAN KINERJA DAN KERANGKA PENDANAAN						KELOMPOK SASARAN	PRAKIRAAN MAJU RENCANA TAHUN 2025		PERANGKAT DAERAH PENANGGUNG JAWAB	
							TARGET 2024	PAGU INDIKATIF (Rp)	LOKASI	SUMBER DANA	NASIONAL	PRIORITAS DAERAH		TARGET	PAGU INDIKATIF (Rp)		
1	5.03.02.1.04.0007	Pembinaan Disiplin ASN	Jumlah ASN yang Mendapatkan Pembinaan Kedisiplinan (Orang)	5	0.00	1.00	8	558.144.700.00	10	11	12	13	14	15	16	17	Badan Kepegawaian Daerah
	5.03.02.1.04.0008	Pengelolaan Penyelesaian Pelanggaran Disiplin ASN	Jumlah Laporan Hasil Pengelolaan Penyelesaian Pelanggaran Disiplin ASN (Laporan)		0.00	1	1800	240.007.400.00	(KP3B, KOTA SERANG)	PENDAPATAN ASLI DAERAH (PAD)	Memperkuat Stabilitas Polhukhankam dan Transformasi Pelayanan Publik		ASN Provinsi Banten	1.00	250.000.000.00	Badan Kepegawaian Daerah	
	5.03.02.1.04.0009	Pelayanan Proses Izin Perceraian Pegawai	Jumlah Laporan Hasil Pengelolaan Penyelesaian Pelanggaran Disiplin ASN (Laporan)		0.00	1	1	90.407.700.00	(KP3B, KOTA SERANG)	PENDAPATAN ASLI DAERAH (PAD)	Memperkuat Stabilitas Polhukhankam dan Transformasi Pelayanan Publik		ASN Provinsi Banten	1	100.000.000.00	Badan Kepegawaian Daerah	
	5.03.02.1.04.0010	Evaluasi Disiplin ASN	Jumlah Dokumen Proses Izin Perceraian Pegawai yang Dilyari (Dokumen)		0.00	1	1	11.440.200.00	(KP3B, KOTA SERANG)	PENDAPATAN ASLI DAERAH (PAD)	Memperkuat Stabilitas Polhukhankam dan Transformasi Pelayanan Publik		ASN Provinsi Banten	1	50.000.000.00	Badan Kepegawaian Daerah	
	5.04	PENDIDIKAN DAN PELATIHAN	Jumlah Laporan Hasil Evaluasi Disiplin ASN (Laporan)		0.00	1	1	54.100.649.270.00							51.201.255.000.00		
1.	5.04.01	PROGRAM PENUNJANG URUSAN PEMERINTAHAN DAERAH PROVINSI	Persentase Ketercapaian dari Seluruh Kegiatan pada Program Penunjang Urusan Pemerintahan Daerah Provinsi (%)				100.000	34.952.436.670.00				Meningkatkan Kualitas Reformasi Birokrasi dan Tata Kelola Pemerintahan			36.651.311.000.00	Badan Pengembangan Sumber Daya Manusia	
	5.04.01.1.01	Perencanaan, Penganggaran, dan Evaluasi Kinerja Perangkat Daerah	Persentase Ketercapaian Kegiatan Perencanaan, Penganggaran, dan Evaluasi Kinerja Perangkat Daerah (%)				100.000	216.820.000.00				Meningkatkan Kualitas Reformasi Birokrasi dan Tata Kelola Pemerintahan			120.208.000.00	Badan Pengembangan Sumber Daya Manusia	
	5.04.01.1.01.0001	Penyusunan Dokumen Perencanaan Perangkat Daerah						110.320.000.00							108.350.000.00	Badan Pengembangan Sumber Daya Manusia	

NO	KODE	URUSAN/BIDANG URUSAN/PROGRAM/KEGIATAN/ SUB KEGIATAN	INDIKATOR PROGRAM/KEGIATAN/SUB KEGIATAN	Target Akhir Periode RPJMD	REALISASI CAPAIAN RKPD TAHUN 2022	PRAKIRAAN CAPAIAN TARGET RKPD TAHUN 2023	CAPAIAN KINERJA DAN KERANGKA PENDANAAN				PRAKIRAAN MAJU RENCANA TAHUN 2025		PERANGKAT DAERAH PENANGGUNG JAWAB			
							TARGET 2024	PAGU INDIKATIF (Rp)	LOKASI	SUMBER DANA	NASIONAL	DAERAH		TARGET	PAGU INDIKATIF (Rp)	
1	2	3	4	5	6	7	8	9	10	11	12	13	14	15	16	17
5.04.01.1.01.0002		Koordinasi dan Penyusunan Dokumen RKA- SKPD	Jumlah Dokumen Perencanaan Perangkat Daerah (Dokumen)		0.00	3	3.00	10.780.000,00	(Kecamatan Kaduraker, KAB. PANDEGLANG)	PENDAPATAN ASLI DAERAH (PAD)			ASN BPSDMD Provinsi Banten	2		Badan Pengembangan Sumber Daya Manusia
5.04.01.1.01.0003		Koordinasi dan Penyusunan Dokumen Perubahan RKA-SKPD	Jumlah Dokumen RKA-SKPD dan Laporan Hasil Koordinasi Penyusunan Dokumen RKA-SKPD (Dokumen)		1	1	1	10.780.000,00	(KAB. PANDEGLANG)	PENDAPATAN ASLI DAERAH (PAD)			ASN BPSDMD Provinsi Banten	2	11.858.000,00	Badan Pengembangan Sumber Daya Manusia
5.04.01.1.01.0004		Koordinasi dan Penyusunan DPA-SKPD	Jumlah Dokumen Perubahan RKA-SKPD dan Laporan Hasil Koordinasi Penyusunan Dokumen Perubahan RKA-SKPD (Dokumen)					10.780.000,00		PENDAPATAN ASLI DAERAH (PAD)			ASN BPSDMD Provinsi Banten			Badan Pengembangan Sumber Daya Manusia
5.04.01.1.01.0005		Koordinasi dan Penyusunan Perubahan DPA- SKPD	Jumlah Dokumen DPA- SKPD dan Laporan Hasil Koordinasi Penyusunan Dokumen DPA-SKPD (Dokumen)					10.780.000,00		PENDAPATAN ASLI DAERAH (PAD)			ASN BPSDMD Provinsi Banten			Badan Pengembangan Sumber Daya Manusia
5.04.01.1.01.0006		Koordinasi dan Penyusunan Laporan Capaian Kinerja dan Ikhtisar Realisasi Kinerja SKPD	Jumlah Dokumen Perubahan DPA-SKPD dan Laporan Hasil Koordinasi Penyusunan Dokumen Perubahan DPA-SKPD (Dokumen)					33.000.000,00		PENDAPATAN ASLI DAERAH (PAD)			ASN BPSDMD Provinsi Banten			Badan Pengembangan Sumber Daya Manusia
5.04.01.1.01.0007		Evaluasi Kinerja Perangkat Daerah	Jumlah Laporan Capaian Kinerja dan Ikhtisar Realisasi Kinerja SKPD dan Laporan Hasil Koordinasi Penyusunan Laporan Capaian Kinerja dan Ikhtisar Realisasi Kinerja SKPD (Laporan)					30.380.000,00		PENDAPATAN ASLI DAERAH (PAD)			ASN BPSDMD Provinsi Banten			Badan Pengembangan Sumber Daya Manusia
5.04.01.1.02		Administrasi Keuangan Perangkat Daerah	Jumlah Laporan Evaluasi Kinerja Perangkat Daerah (Laporan)					26.397.888.270,00		PENDAPATAN ASLI DAERAH (PAD)			ASN BPSDMD Provinsi Banten		27.231.491.000,00	Badan Pengembangan Sumber Daya Manusia

NO	KODE	URUSAN/BIDANG URUSAN/PROGRAM/KEGIATAN/ SUB KEGIATAN	INDIKATOR PROGRAM/KEGIATAN/SUB KEGIATAN	Target Akhir Periode RPJMD	REALISASI CAPAIAN RKPD TAHUN 2022	PRAKIRAAN CAPAIAN TARGET RKPD TAHUN 2023	CAPAIAN KINERJA DAN KERANGKA PENDANAAN						PRAKIRAAN MAJU RENCANA TAHUN 2025		PERANGKAT DAERAH PENANGGUNG JAWAB	
							TARGET 2024	PAGU INDIKATIF (Rp)	LOKASI	SUMBER DANA	NASIONAL	DAERAH	KELOMPOK SASARAN	TARGET		PAGU INDIKATIF (Rp)
1	2	3	4	5	6	7	8	9	10	11	12	13	14	15	16	17
	5.04.01.1.02.0001	Penyediaan Gaji dan Tunjangan ASN	Persentase Ketercapaian Kegiatan Administrasi Keuangan perangkat daerah (%)			100.000		25.961.000.000,00							26.375.983.965,00	Badan Pengembangan Sumber Daya Manusia
	5.04.01.1.02.0002	Penyediaan Administrasi Pelaksanaan Tugas ASN	Jumlah Orang yang Menerima Gaji dan Tunjangan ASN (Orang/ Bulan)	85	82		81	315.840.000,00	(Kecamatan Karang Tanjung, KAB. PANDEGLANG)	PENDAPATAN ASLI DAERAH (PAD)			ASN BPSDMD Provinsi Banten	81		Badan Pengembangan Sumber Daya Manusia
	5.04.01.1.02.0003	Pelaksanaan Penatausahaan dan Pengujian/Verifikasi Keuangan SKPD	Jumlah Dokumen Hasil Penyediaan Administrasi Pelaksanaan Tugas ASN (Dokumen)	12	12		12	58.012.070,00	(Kecamatan Karang Tanjung, KAB. PANDEGLANG)	PENDAPATAN ASLI DAERAH (PAD)			ASN BPSDMD Provinsi Banten	12	116.350.575,00	Badan Pengembangan Sumber Daya Manusia
	5.04.01.1.02.0004	Koordinasi dan Pelaksanaan Akuntansi SKPD	Jumlah Dokumen Penatausahaan dan Pengujian/Verifikasi Keuangan SKPD (Dokumen)	12.00	12.00		12.00	17.714.000,00	(Kecamatan Karang Tanjung, KAB. PANDEGLANG)	PENDAPATAN ASLI DAERAH (PAD)			ASN BPSDMD Provinsi Banten	12.00	19.485.840,00	Badan Pengembangan Sumber Daya Manusia
	5.04.01.1.02.0005	Koordinasi dan Penyusunan Laporan Keuangan Akhir Tahun SKPD	Jumlah Dokumen Hasil Koordinasi dan Pelaksanaan Akuntansi SKPD (Dokumen)	12.00	12.00		12.00	10.019.900,00	(Kecamatan Karang Tanjung, KAB. PANDEGLANG)	PENDAPATAN ASLI DAERAH (PAD)			ASN BPSDMD Provinsi Banten	12.00	11.021.890,00	Badan Pengembangan Sumber Daya Manusia
	5.04.01.1.02.0006	Pengelolaan dan Penyediaan Laporan Tanggapan Pemeriksaan	Jumlah Laporan Keuangan Akhir Tahun SKPD dan Laporan Hasil Koordinasi Penyusunan Laporan Keuangan Akhir Tahun SKPD (Laporan)	1	1		1	13.048.200,00	(Kecamatan Karang Tanjung, KAB. PANDEGLANG)	PENDAPATAN ASLI DAERAH (PAD)			ASN BPSDMD Provinsi Banten	1	14.353.020,00	Badan Pengembangan Sumber Daya Manusia
	5.04.01.1.02.0007	Koordinasi dan Penyusunan Laporan Keuangan Bulanan/ Triwulanan/Semesteran SKPD	Jumlah Dokumen Bahan Tanggapan Pemeriksaan dan Tindak Lanjut (Dokumen)	1	1		1	14.832.950,00	(Kecamatan Karang Tanjung, KAB. PANDEGLANG)	PENDAPATAN ASLI DAERAH (PAD)			ASN BPSDMD Provinsi Banten	1	16.316.245,00	Badan Pengembangan Sumber Daya Manusia
			Jumlah Laporan Keuangan Bulanan/ Triwulanan/Semesteran SKPD dan Laporan Koordinasi Penyusunan Laporan Keuangan Bulanan/Triwulanan/Semesteran SKPD (Laporan)	18	18		18		(Kecamatan Karang Tanjung, KAB. PANDEGLANG)	PENDAPATAN ASLI DAERAH (PAD)			ASN BPSDMD Provinsi Banten	18		Badan Pengembangan Sumber Daya Manusia

NO	KODE	URUSAN/BIDANG URUSAN/PROGRAM/KEGIATAN/ SUB KEGIATAN	INDIKATOR PROGRAM/KEGIATAN/SUB KEGIATAN	Target Akhir Periode RPJMD	REALISASI CAPAIAN RKPD TAHUN 2022	PRAKIRAAN CAPAIAN TARGET RKPD TAHUN 2023	CAPAIAN KINERJA DAN KERANGKA PENDANAAN						PRAKIRAAN MAJU RENCANA TAHUN 2025			PERANGKAT DAERAH PENANGGUNG JAWAB
							TARGET 2024	PAGU INDIKATIF (Rp)	LOKASI	SUMBER DANA	NASIONAL	DAERAH	KELOMPOK SASARAN	TARGET	PAGU INDIKATIF (Rp)	
1	2	3	4	5	6	7	8	9	10	11	12	13	14	15	16	17
5.04.01.1.02.0008	Penyusunan Pelaporan dan Analisis Prognosis Realisasi Anggaran		Jumlah Dokumen Pelaporan dan Analisis Prognosis Realisasi Anggaran (Dokumen)	1	1	1	1	7.421.150,00	(Kecamatan Karang Tanjung, KAB. PANDEGLANG)	PENDAPATAN ASLI DAERAH (PAD)			ASN BPSDMD Provinsi Banten	1	83.316.165,00	Badan Pengembangan Sumber Daya Manusia
5.04.01.1.03	Administrasi Barang Milik Daerah pada Perangkat Daerah		Persentase Ketercapaian Kegiatan Administrasi Barang Milik Daerah pada Perangkat Daerah (%)	0.00	0.00	0.00	100.000	27.697.500,00	(Kecamatan Karang Tanjung, KAB. PANDEGLANG)					100	30.000.000,00	Badan Pengembangan Sumber Daya Manusia
5.04.01.1.03.0006	Penatausahaan Barang Milik Daerah pada SKPD		Jumlah Laporan Penatausahaan Barang Milik Daerah pada SKPD (Laporan)	1	1	1	1	27.697.500,00	(Kecamatan Karang Tanjung, KAB. PANDEGLANG)	PENDAPATAN ASLI DAERAH (PAD)			ASN BPSDMD Provinsi Banten	1	30.000.000,00	Badan Pengembangan Sumber Daya Manusia
5.04.01.1.05	Administrasi Kepegawaian Perangkat Daerah		Persentase Ketercapaian Kegiatan Administrasi Kepegawaian perangkat daerah (%)	0.00	0.00	0.00	100.000	105.000.000,00							105.000.000,00	Badan Pengembangan Sumber Daya Manusia
5.04.01.1.05.0002	Pengadaan Pakaian Dinas Beserta Atribut Kelengkapannya		Jumlah Paket Pakaian Dinas Beserta Atribut Kelengkapan (Paket)	84	84	84	80	52.500.000,00	(Kecamatan Karang Tanjung, KAB. PANDEGLANG)	PENDAPATAN ASLI DAERAH (PAD)			ASN BPSDMD Provinsi Banten	80	52.500.000,00	Badan Pengembangan Sumber Daya Manusia
5.04.01.1.05.0009	Pendidikan dan Pelatihan Pegawai Berdasarkan Tugas dan Fungsi		Jumlah Pegawai Berdasarkan Tugas dan Fungsi yang Mengikuti Pendidikan dan Pelatihan (Orang)	7	7	7	7	52.500.000,00	(Kecamatan Karang Tanjung, KAB. PANDEGLANG)	PENDAPATAN ASLI DAERAH (PAD)			ASN BPSDMD Provinsi Banten	20	52.500.000,00	Badan Pengembangan Sumber Daya Manusia
5.04.01.1.06	Administrasi Umum Perangkat Daerah		Persentase Ketercapaian Kegiatan Administrasi Umum perangkat daerah (%)	100.000	100.000	100.000	100.000	842.641.000,00							1.244.750.000,00	Badan Pengembangan Sumber Daya Manusia
5.04.01.1.06.0001	Penyediaan Komponen Instalasi Listrik/Penerangan Bangunan Kantor		Jumlah Paket Komponen Instalasi Listrik/Penerangan Bangunan Kantor yang Disediakan (Paket)	1	1	1	3	73.427.500,00	(Kecamatan Karang Tanjung, KAB. PANDEGLANG)	PENDAPATAN ASLI DAERAH (PAD)			ASN BPSDMD Provinsi Banten	1	90.750.000,00	Badan Pengembangan Sumber Daya Manusia

NO	KODE	URUSAN/BIDANG URUSAN/PROGRAM/KEGIATAN/ SUB KEGIATAN	INDIKATOR PROGRAM/KEGIATAN/SUB KEGIATAN	Target Akhir Periode RPJMD	REALISASI CAPAIAN RKPD TAHUN 2022	PRAKIRAAN CAPAIAN TARGET RKPD TAHUN 2023	CAPAIAN KINERJA DAN KERANGKA PENDANAAN						KELOMPOK SASARAN	PRAKIRAAN MAJU RENCANA TAHUN 2025		PERANGKAT DAERAH PENANGGUNG JAWAB
							TARGET 2024	PAGU INDIKATIF (Rp)	LOKASI	SUMBER DANA	NASIONAL	DAERAH		TARGET	PAGU INDIKATIF (Rp)	
1	2	3	4	5	6	7	8	9	10	11	12	13	14	15	16	17
5.04.01.1.06.0002	Penyediaan Peralatan dan Perlengkapan Kantor	Jumlah Paket Peralatan dan Perlengkapan Kantor yang Disediakan (Paket)	3	3	92.345.000,00	(Kecamatan Karang Tanjung, KAB. PANDEGLANG)	PENDAPATAN ASLI DAERAH (PAD)			1	95.590.000,00	Badan Pengembangan Sumber Daya Manusia				
5.04.01.1.06.0003	Penyediaan Peralatan Rumah Tangga	Jumlah Paket Peralatan Rumah Tangga yang Disediakan (Paket)	1	1	18.456.500,00	(Kecamatan Karang Tanjung, KAB. PANDEGLANG)	PENDAPATAN ASLI DAERAH (PAD)			1	38.930.000,00	Badan Pengembangan Sumber Daya Manusia				
5.04.01.1.06.0004	Penyediaan Bahan Logistik Kantor	Jumlah Paket Bahan Logistik Kantor yang Disediakan (Paket)	2	2	183.600.000,00	(Kecamatan Karang Tanjung, KAB. PANDEGLANG)	PENDAPATAN ASLI DAERAH (PAD)			1	307.230.000,00	Badan Pengembangan Sumber Daya Manusia				
5.04.01.1.06.0005	Penyediaan Barang Cetak dan Penggandaan	Jumlah Paket Barang Cetak dan Penggandaan yang Disediakan (Paket)	2	2	95.085.000,00	(Kecamatan Karang Tanjung, KAB. PANDEGLANG)	PENDAPATAN ASLI DAERAH (PAD)			2	90.750.000,00	Badan Pengembangan Sumber Daya Manusia				
5.04.01.1.06.0009	Penyelenggaraan Rapat Koordinasi dan Konsultasi SKPD	Jumlah Laporan Penyelenggaraan Rapat Koordinasi dan Konsultasi SKPD (Laporan)	1	1	271.542.000,00	(Kecamatan Karang Tanjung, KAB. PANDEGLANG)	PENDAPATAN ASLI DAERAH (PAD)			1	500.500.000,00	Badan Pengembangan Sumber Daya Manusia				
5.04.01.1.06.0010	Penatausahaan Asip Dinamis pada SKPD	Jumlah Dokumen Penatausahaan Asip Dinamis pada SKPD (Dokumen)	1	1	56.685.000,00	(Kecamatan Karang Tanjung, KAB. PANDEGLANG)	PENDAPATAN ASLI DAERAH (PAD)			1	60.500.000,00	Badan Pengembangan Sumber Daya Manusia				
5.04.01.1.06.0011	Dukungan Pelaksanaan Sistem Pemerintahan Berbasis Elektronik pada SKPD	Jumlah Dokumen Dukungan Pelaksanaan Sistem Pemerintahan Berbasis Elektronik pada SKPD (Dokumen)	1	1	51.500.000,00	(Kecamatan Karang Tanjung, KAB. PANDEGLANG)	PENDAPATAN ASLI DAERAH (PAD)			1	60.500.000,00	Badan Pengembangan Sumber Daya Manusia				
5.04.01.1.07	Pengadaan Barang Milik Daerah Penunjang Urusan Pemerintahan Daerah	Persentase Ketercapaian Kegiatan Pengadaan Barang Milik Daerah Penunjang Urusan Pemerintahan Daerah (%)		100,000	421.311.580,00										462.500.000,00	Badan Pengembangan Sumber Daya Manusia

NO	KODE	URUSAN/BIDANG URUSAN/PROGRAM/KEGIATAN/ SUB URUSAN/PROGRAM/KEGIATAN/ SUB KEGIATAN	INDIKATOR PROGRAM/KEGIATAN/SUB KEGIATAN	Target Akhir Periode RPJMD	REALISASI CAPAIAN RKPD TAHUN 2022	PRAKIRAAN CAPAIAN TARGET RKPD TAHUN 2023	CAPAIAN KINERJA DAN KERANGKA PENDANAAN						PRAKIRAAN MAJU RENCANA TAHUN 2025		PERANGKAT DAERAH PENANGGUNG JAWAB	
							TARGET 2024	PAGU INDIKATIF (Rp)	LOKASI	SUMBER DANA	NASIONAL	PRIORITAS DAERAH	KELOMPOK SASARAN	TARGET		PAGU INDIKATIF (Rp)
1	2	3	4	5	6	7	8	9	10	11	12	13	14	15	16	17
5.04.01.1.07.0006		Pengadaan Peralatan dan Mesin Lainnya						421.311.580,00							462.500.000,00	Badan Pengembangan Sumber Daya Manusia
5.04.01.1.08		Penyediaan Jasa Penunjang Urusan Pemerintahan Daerah	Jumlah Unit Peralatan dan Mesin Lainnya yang Disediakan (Unit)	2	2	2	2	6.488.401.000,00	(Kecamatan Karang Tanjung, KAB. PANDEGLANG)	PENDAPATAN ASLI DAERAH (PAD)			ASN BPSDMD Provinsi Banten	1		Badan Pengembangan Sumber Daya Manusia
5.04.01.1.08.0002		Penyediaan Jasa Komunikasi, Sumber Daya Air dan Listrik	Persentase Ketercapaian Kegiatan Penyediaan Jasa Penunjang Urusan Pemerintahan Daerah (%)	100,000	1,00	1,00	1.817.073.500,00		(Kecamatan Karang Tanjung, KAB. PANDEGLANG)	PENDAPATAN ASLI DAERAH (PAD)			ASN BPSDMD Provinsi Banten	1,00	1.698.081.750,00	Badan Pengembangan Sumber Daya Manusia
5.04.01.1.08.0004		Penyediaan Jasa Pelayanan Umum Kantor	Jumlah Laporan Penyediaan Jasa Komunikasi, Sumber Daya Air dan Listrik yang Disediakan (Laporan)	1,00	1,00	1	4.671.327.500,00		(Kecamatan Karang Tanjung, KAB. PANDEGLANG)	PENDAPATAN ASLI DAERAH (PAD)			ASN BPSDMD Provinsi Banten	1	5.174.086.250,00	Badan Pengembangan Sumber Daya Manusia
5.04.01.1.09		Pemeliharaan Barang Milik Daerah Penunjang Urusan Pemerintahan Daerah	Jumlah Laporan Penyediaan Jasa Pelayanan Umum Kantor yang Disediakan (Laporan)	100,000			452.677.320,00		(Kecamatan Karang Tanjung, KAB. PANDEGLANG)	PENDAPATAN ASLI DAERAH (PAD)					585.194.000,00	Badan Pengembangan Sumber Daya Manusia
5.04.01.1.09.0001		Penyediaan Jasa Pemeliharaan, Biaya Pemeliharaan dan Pajak Kendaraan Perorangan Dinas atau Kendaraan Dinas Jabatan	Persentase Ketercapaian Kegiatan Pemeliharaan Barang Milik Daerah Penunjang Urusan Pemerintahan Daerah (%)	14,00	14,00	14,00	161.377.320,00		(Kecamatan Karang Tanjung, KAB. PANDEGLANG)	PENDAPATAN ASLI DAERAH (PAD)			ASN BPSDMD Provinsi Banten	1,00	165.000.000,00	Badan Pengembangan Sumber Daya Manusia
5.04.01.1.09.0006		Pemeliharaan Peralatan dan Mesin Lainnya	Jumlah Kendaraan Perorangan Dinas atau Kendaraan Dinas Jabatan yang Dipelihara dan Dibayarkan Pajaknya (Unit)	14,00	14,00	14,00	41.300.000,00									Badan Pengembangan Sumber Daya Manusia
5.04.01.1.09.0010		Pemeliharaan/Rehabilitasi Sarana dan Prasarana Gedung Kantor atau Bangunan Lainnya	Jumlah Peralatan dan Mesin Lainnya yang Dipelihara (Unit)	250.000.000,00			250.000.000,00		PENDAPATAN ASLI DAERAH (PAD)				ASN BPSDMD Provinsi Banten		420.194.000,00	Badan Pengembangan Sumber Daya Manusia

NO	KODE	URUSAN/BIDANG URUSAN/PROGRAM/KEGIATAN/ SUB KEGIATAN	URUSAN/KEGIATAN/SUB PROGRAM/KEGIATAN/SUB KEGIATAN	Indikator Target Akhir Periode RPJMD	REALISASI CAPAIAN RKPD TAHUN 2022	PRAKIRAAN CAPAIAN TARGET RKPD TAHUN 2023	CAPAIAN KINERJA DAN KERANGKA PENDANAAN						KELOMPOK SASARAN	PRAKIRAAN MAJU RENCANA TAHUN 2025		PERANGKAT DAERAH PENANGGUNG JAWAB
							TARGET 2024	PAGU INDIKATIF (Rp)	LOKASI	SUMBER DANA	NASIONAL	PRIORITAS DAERAH		TARGET	PAGU INDIKATIF (Rp)	
1	2	3	4	5	6	7	8	9	10	11	12	13	14	15	16	17
			Jumlah Sarana dan Prasarana Gedung Kantor atau Bangunan Lainnya yang Dipelihara/Direhabilitasi (Unit)	0.00	3	0.00	5		(Kecamatan Karang Tanjung, KAB. PANDEGLANG)	PENDAPATAN ASLI DAERAH (PAD)			ASN BPSDMD Provinsi Banten	1		
2.	5.04.02	PROGRAM PENGEMBANGAN SUMBER DAYA MANUSIA	Persentase Capaian pemantauan dan evaluasi, sertifikasi pengelolaan kelembagaan dan tenaga pengembangan kompetensi (%) Rasio ASN Provinsi Banten Yang Lulus Uji Kompetensi/ Sertifikasi (%) Cakupan Ketersediaan Bahan Penunjang pengembangan kompetensi (%) Rasio peserta pengembangan kompetensi Dasar, manajemen dan Kepemimpinan,serta Kompetensi Fungsional yang memiliki sertifikat kompetensi dan atau STTPL (%) Rasio peserta pengembangan kompetensi teknis umum, subantif, dan pemerintahan yang memiliki sertifikat kompetensi dan atau STTPL (%)				100.000 80.000 100.000 80.000 80.000	19.148.212.600,00				Meningkatkan Kualitas dan Daya Saing SDM			14.549.944.000,00	Badan Pengembangan Sumber Daya Manusia
	5.04.02.1.01	Pengembangan Kompetensi Teknis	Persentase Ketercapaian Kegiatan Pengembangan Kompetensi Teknis (%)				100.000	5.772.750.000,00							4.452.030.000,00	Badan Pengembangan Sumber Daya Manusia
	5.04.02.1.01.0003	Penyelenggaraan Pengembangan Kompetensi Teknis Umum, Inti, dan Pilihan bagi Jabatan Administrasi Penyelenggara Urusan Pemerintahan Konkuren, Peringkat Daerah Penunjang, dan Urusan Pemerintahan Umum	Jumlah ASN yang Mengikuti Pengembangan Kompetensi (Orang)		0.00	1070.00	1320.00	5.772.750.000,00	(Kecamatan Karang Tanjung, KAB. PANDEGLANG)	PENDAPATAN ASLI DAERAH (PAD)			ASN Provinsi Banten	1120.00	4.452.030.000,00	Badan Pengembangan Sumber Daya Manusia
	5.04.02.1.02	Sertifikasi, Kelembagaan, Pengembangan Kompetensi Manajerial dan Fungsional	Persentase Ketercapaian Sertifikasi, Kelembagaan, Pengembangan Kompetensi Manajerial dan Fungsional (%)				100.000	13.375.462.600,00							10.097.914.000,00	Badan Pengembangan Sumber Daya Manusia

NO	KODE	URUSAN/BIDANG URUSAN/PROGRAM/KEGIATAN/ SUB KEGIATAN	INDIKATOR PROGRAM/KEGIATAN/SUB KEGIATAN	Target Akhir Periode RPJMD	REALISASI CAPAIAN RKPD TAHUN 2022	PRAKIRAAN CAPAIAN TARGET RKPD TAHUN 2023	CAPAIAN KINERJA DAN KERANGKA PENDANAAN						PRAKIRAAN MAJU RENCANA TAHUN 2025		PERANGKAT DAERAH PENANGGUNG JAWAB		
							TARGET 2024	PAGU INDIKATIF (Rp)	LOKASI	SUMBER DANA	NASIONAL	DAERAH	KELOMPOK SASARAN	TARGET		PAGU INDIKATIF (Rp)	
1	5.04.02.1.02.0001	Penyusunan Kebijakan Teknis dan Rencana Strategis Kompetensi, Pengelolaan Kelembagaan, Tenaga Pendidik dan Kependidikan, Pengembangan Kompetensi, Sumber Belajar, Kerjasama, Pengembangan Kompetensi Pimpinan Daerah, Jabatan Pimpinan Tinggi, Kepemimpinan dan Prajabatan, serta Jabatan Fungsional	Jumlah Kebijakan Teknis dan Rencana Strategis Kompetensi, Pengelolaan Kelembagaan, dan Pengembangan Kompetensi, (Dokumen)	3	3	3	8	447.225.200,00	(Kecamatan Karang Tanjung, KAB. PANDEGLANG)	PENDAPATAN ASLI DAERAH (PAD)	11	12	13	14	15	16	Badan Pengembangan Sumber Daya Manusia
	5.04.02.1.02.0003	Pelaksanaan Sertifikasi Kompetensi di Lingkungan Pemerintah Provinsi dan Kabupaten/Kota	Jumlah ASN Provinsi dan Kabupaten/Kota yang Tersertifikasi (Orang)	80	160	200	8	600.000.000,00	(Kecamatan Karang Tanjung, KAB. PANDEGLANG)	PENDAPATAN ASLI DAERAH (PAD)	11	12	13	14	15	16	Badan Pengembangan Sumber Daya Manusia
	5.04.02.1.02.0005	Pelaksanaan Kerja Sama Antar Lembaga	Jumlah Dokumen Pelaksanaan Kerja Sama Antar Lembaga (Dokumen)	1	1	10	8	1.110.000.000,00	(Kecamatan Karang Tanjung, KAB. PANDEGLANG)	PENDAPATAN ASLI DAERAH (PAD)	11	12	13	14	15	16	Badan Pengembangan Sumber Daya Manusia
	5.04.02.1.02.0006	Penyusunan Standar Perangkat Pembelajaran Pemerintah Dalam Negeri bagi Pimpinan Daerah, Jabatan Pimpinan Tinggi, dan Jabatan Fungsional	Jumlah Standar Perangkat Pembelajaran, Pengembangan Kompetensi Pemerintahan Dalam Negeri bagi Pimpinan Daerah, Jabatan Pimpinan Tinggi, dan Jabatan Fungsional yang Disusun (Dokumen)	3	3	3	8	9.982.150.000,00	(Kecamatan Karang Tanjung, KAB. PANDEGLANG)	PENDAPATAN ASLI DAERAH (PAD)	11	12	13	14	15	16	Badan Pengembangan Sumber Daya Manusia
	5.04.02.1.02.0007	Penyelenggaraan Pengembangan Kompetensi bagi Pimpinan Daerah, Jabatan Pimpinan Tinggi, Jabatan Fungsional, Kepemimpinan, dan Prajabatan	Jumlah ASN yang Mengikuti Pengembangan Kompetensi bagi Pimpinan Daerah, Jabatan Pimpinan Tinggi, Jabatan Fungsional, Kepemimpinan, dan Prajabatan (Orang)	1120,00	1200	1240,00	8	1.116.087.400,00	(Kecamatan Karang Tanjung, KAB. PANDEGLANG)	PENDAPATAN ASLI DAERAH (PAD)	11	12	13	14	15	16	Badan Pengembangan Sumber Daya Manusia
	5.04.02.1.02.0008	Pembinaan, Pengoordinasian, Fasilitas, Pemantauan, Evaluasi, dan Pelaporan Pelaksanaan Sertifikasi, Pengelolaan Kelembagaan dan Tenaga Pendidik dan Kependidikan, Pengembangan Kompetensi, Pengelolaan Sumber Belajar, dan Kerja Sama, serta Pengembangan Kompetensi Pimpinan Daerah, Jabatan Pimpinan Tinggi, Kepemimpinan, dan Prajabatan	Jumlah Kebijakan Teknis dan Rencana Strategis Kompetensi, Pengelolaan Kelembagaan, dan Pengembangan Kompetensi, (Dokumen)	3	3	3	8	1.116.087.400,00	(Kecamatan Karang Tanjung, KAB. PANDEGLANG)	PENDAPATAN ASLI DAERAH (PAD)	11	12	13	14	15	16	Badan Pengembangan Sumber Daya Manusia

NO	KODE	URUSAN/BIDANG URUSAN/PROGRAM/KEGIATAN/ SUB KEGIATAN	INDIKATOR PROGRAM/KEGIATAN/SUB KEGIATAN	Target Akhir Periode RPJMD	REALISASI CAPAIAN RKPD TAHUN 2022	PRAKIRAAN CAPAIAN TARGET RKPD TAHUN 2023	CAPAIAN KINERJA DAN KERANGKA PENDANAAN				KELOMPOK SASARAN			PRAKIRAAN MAJU RENCANA TAHUN 2025		PERANGKAT DAERAH PENANGGUNG JAWAB
							TARGET 2024	PAGU INDIKATIF (Rp)	LOKASI	SUMBER DANA	NASIONAL	DAERAH	TARGET	PAGU INDIKATIF (Rp)		
1	2	3	4	5	6	7	8	9	10	11	12	13	14	15	16	17
			Jumlah Dokumen Hasil Pembinaan, Pengoordinasian, Fasilitasi, Pemantauan, Evaluasi, dan Pelaporan Pelaksanaan Sertifikasi, Pengelolaan Kelembagaan dan Tenaga Pengembang Kompetensi, Pengelolaan Sumber Belajar, dan Kerja Sama, serta Pengembangan Kompetensi Pimpinan Daerah, Jabatan Pimpinan Tinggi, Kepemimpinan, dan Prajabatan (Dokumen)		1.00	1.00	3		(Kecamatan Karang Tanjung, KAB. PANDEGLANG)	PENDAPATAN ASLI DAERAH (PAD)			ASN Provinsi Banten	1.00		
	5.07	PENGLOLAAN PENGHUBUNG						11.878.627.217,00							13.987.686.000,00	
1.	5.07.01	PROGRAM PENUNJANG URUSAN PEMERINTAHAN DAERAH PROVINSI					100.000	9.232.206.638,00							11.990.634.450,00	Badan Penghubung
			Persentase Ketercapaian dari Seluruh Kegiatan pada Program Penunjang Urusan Pemerintahan Daerah Provinsi (%)				100									
			Persentase Ketercapaian dari Seluruh Kegiatan pada Program Penunjang Urusan Pemerintahan Daerah Provinsi (%)				100									
	5.07.01.1.01	Perencanaan, Penganggaran, dan Evaluasi Kinerja Perangkat Daerah						65.930.000,00								Badan Penghubung
			Persentase Ketercapaian Kegiatan Perencanaan, Penganggaran, dan Evaluasi Kinerja Perangkat Daerah (%)				100		(Semua Kabupaten/Kota, BANTEN)					100		
			Persentase Ketercapaian Kegiatan Perencanaan, Penganggaran, dan Evaluasi Kinerja Perangkat Daerah (%)				100.000									
	5.07.01.1.01.0001	Penyusunan Dokumen Perencanaan Perangkat Daerah						18.000.000,00							18.000.000,00	Badan Penghubung
			Jumlah Dokumen Perencanaan Perangkat Daerah (Dokumen)		0	2	2		(Semua Kabupaten/Kota, BANTEN)	PENDAPATAN ASLI DAERAH (PAD)			Aparatur	2		
	5.07.01.1.01.0002	Koordinasi dan Penyusunan Dokumen RKA- SKPD						2.030.000,00							2.030.000,00	Badan Penghubung
			Jumlah Dokumen RKA-SKPD dan Laporan Hasil Koordinasi Penyusunan Dokumen RKA-SKPD (Dokumen)		0	2	2		(Semua Kabupaten/Kota, BANTEN)	PENDAPATAN ASLI DAERAH (PAD)			Aparatur	2		
	5.07.01.1.01.0003	Koordinasi dan Penyusunan Dokumen Perubahan RKA-SKPD						2.030.000,00							2.030.000,00	Badan Penghubung

NO	KODE	URUSAN/BIDANG URUSAN/PROGRAM/KEGIATAN/ SUB KEGIATAN	INDIKATOR PROGRAM/KEGIATAN/SUB KEGIATAN	Target Akhir Periode RPJMD	REALISASI CAPAIAN RKPD TAHUN 2022	PRAKIRAAN CAPAIAN TARGET RKPD TAHUN 2023	CAPAIAN KINERJA DAN KERANGKA PENDANAAN						PRAKIRAAN MAJU RENCANA TAHUN 2025		PERANGKAT DAERAH PENANGGUNG JAWAB		
							TARGET 2024	PAGU INDIKATIF (Rp)	LOKASI	SUMBER DANA	NASIONAL	DAERAH	KELOMPOK SASARAN	TARGET		PAGU INDIKATIF (Rp)	
1	2	3	4	5	6	7	8	9	10	11	12	13	14	15	16	17	
5.07.01.1.01.0004		Koordinasi dan Penyusunan DPA-SKPD	Jumlah Dokumen Perubahan RKA-SKPD dan Laporan Hasil Koordinasi Penyusunan Dokumen Perubahan RKA-SKPD (Dokumen)	0	2	2	2	2.030.000,00	(Semua Kabupaten/Kota, BANTEN)	PENDAPATAN ASLI DAERAH (PAD)			Aparatur	2			Badan Penghubung
5.07.01.1.01.0005		Koordinasi dan Penyusunan Perubahan DPA- SKPD	Jumlah Dokumen DPA-SKPD dan Laporan Hasil Koordinasi Penyusunan Dokumen DPA-SKPD (Dokumen)	0	2	2	2	2.030.000,00	(Semua Kabupaten/Kota, BANTEN)	PENDAPATAN ASLI DAERAH (PAD)			Aparatur	2	2.030.000,00		Badan Penghubung
5.07.01.1.01.0006		Koordinasi dan Penyusunan Laporan Capaian Kinerja dan Ikhtisar Realisasi Kinerja SKPD	Jumlah Dokumen Perubahan DPA-SKPD dan Laporan Hasil Koordinasi Penyusunan Dokumen Perubahan DPA-SKPD (Dokumen)	0	12	12	12	20.000.000,00	(Semua Kabupaten/Kota, BANTEN)	PENDAPATAN ASLI DAERAH (PAD)			Aparatur	12	20.000.000,00		Badan Penghubung
5.07.01.1.01.0007		Evaluasi Kinerja Perangkat Daerah	Jumlah Laporan Capaian Kinerja dan Ikhtisar Realisasi Kinerja SKPD dan Laporan Hasil Koordinasi Penyusunan Laporan Capaian Kinerja dan Ikhtisar Realisasi Kinerja SKPD (Laporan)	0	6	6	6	19.810.000,00	(Semua Kabupaten/Kota, BANTEN)	PENDAPATAN ASLI DAERAH (PAD)			Aparatur	6	19.810.000,00		Badan Penghubung
5.07.01.1.02		Administrasi Keuangan Perangkat Daerah	Persentase Ketercapaian Kegiatan Administrasi Keuangan perangkat daerah (%) Persentase Ketercapaian Kegiatan Administrasi Keuangan perangkat daerah (%)	100	100.000	100.000	100	6.742.600.000,00	(Semua Kabupaten/Kota, BANTEN)			Meningkatkan Kualitas Relokasi Birokrasi dan Tata Kelola Pemerintahan		100	7.081.406.000,00		Badan Penghubung
5.07.01.1.02.0001		Penyediaan Gaji dan Tunjangan ASN	Jumlah Orang yang Menerima Gaji dan Tunjangan ASN (Orang/ Bulan)	0	25	25	25	6.476.000.000,00	(Semua Kabupaten/Kota, BANTEN)	PENDAPATAN ASLI DAERAH (PAD), Dana Transfer Umum-Dana Alokasi Umum			Aparatur	25	6.774.806.000,00		Badan Penghubung
5.07.01.1.02.0002		Penyediaan Administrasi Pelaksanaan Tugas ASN	Jumlah Dokumen Hasil Penyediaan Administrasi Pelaksanaan Tugas ASN (Dokumen)	0	12	12	12	230.600.000,00	(Semua Kabupaten/Kota, BANTEN)	PENDAPATAN ASLI DAERAH (PAD)			Aparatur	12	270.600.000,00		Badan Penghubung

NO	KODE	URUSAN/BIDANG URUSAN/PROGRAM/KEGIATAN/ SUB KEGIATAN	INDIKATOR PROGRAM/KEGIATAN/SUB KEGIATAN	Target Akhir Periode RPJMD	REALISASI CAPAIAN RKPD TAHUN 2022	PRAKIRAAN CAPAIAN TARGET RKPD TAHUN 2023	CAPAIAN KINERJA DAN KERANGKA PENDANAAN						KELOMPOK SASARAN	PRAKIRAAN MAJU RENCANA TAHUN 2025		PERANGKAT DAERAH PENANGGUNG JAWAB
							TARGET 2024	PAGU INDIKATIF (Rp)	LOKASI	SUMBER DANA	NASIONAL	DAERAH		TARGET	PAGU INDIKATIF (Rp)	
1	2	3	4	5	6	7	8	9	10	11	12	13	14	15	16	17
5.07.01.1.02.0003		Pelaksanaan Penatausahaan dan Pengujian/Verifikasi Keuangan SKPD	Jumlah Dokumen Penatausahaan dan Pengujian/Verifikasi Keuangan SKPD (Dokumen)	0	12	26.926.000,00	12	(Semua Kabupaten/Kota, BANTEN)	PENDAPATAN ASLI DAERAH (PAD)		Aparatur	12	26.926.000,00		Badan Penghubung	
5.07.01.1.02.0004		Koordinasi dan Pelaksanaan Akuntansi SKPD	Jumlah Dokumen Hasil Koordinasi dan Pelaksanaan Akuntansi SKPD (Dokumen)	0	12	2.840.000,00	12	(Semua Kabupaten/Kota, BANTEN)	PENDAPATAN ASLI DAERAH (PAD)		Aparatur	12	2.840.000,00		Badan Penghubung	
5.07.01.1.02.0005		Koordinasi dan Penyusunan Laporan Keuangan Akhir Tahun SKPD	Jumlah Laporan Keuangan Akhir Tahun SKPD dan Laporan Hasil Koordinasi Penyusunan Laporan Keuangan Akhir Tahun SKPD (Laporan)	0	1	4.000.000,00	1	(Semua Kabupaten/Kota, BANTEN)	PENDAPATAN ASLI DAERAH (PAD)		Aparatur	1	4.000.000,00		Badan Penghubung	
5.07.01.1.02.0006		Pengelolaan dan Penyajian Bahan Tanggapan Pemeriksaan	Jumlah Dokumen Bahan Tanggapan Pemeriksaan dan Tindak Lanjut Pemeriksaan (Dokumen)	0	1	2.234.000,00	1	(Semua Kabupaten/Kota, BANTEN)	PENDAPATAN ASLI DAERAH (PAD)		Aparatur	1	2.234.000,00		Badan Penghubung	
5.07.01.1.03		Administrasi Barang Milik Daerah pada Perangkat Daerah	Persentase Ketercapaian Kegiatan Administrasi Barang Milik Daerah pada Perangkat Daerah (%)		100	385.429.221,00	100	(Semua Kabupaten/Kota, BANTEN)			Meningkatkan Kualitas Reformasi Birokrasi dan Tata Kelola Pemerintahan	100	2.385.429.221,00		Badan Penghubung	
5.07.01.1.03.0001		Penyusunan Perencanaan Kebutuhan Barang Milik Daerah SKPD	Persentase Ketercapaian Kegiatan Administrasi Barang Milik Daerah pada Perangkat Daerah (%)		100.000		100.000	(Semua Kabupaten/Kota, BANTEN)				2	2.000.000.000,00		Badan Penghubung	
5.07.01.1.03.0002		Pengamanan Barang Milik Daerah SKPD	Jumlah Rencana Kebutuhan Barang Milik Daerah SKPD (Dokumen)	0	2	385.429.221,00	2	(Semua Kabupaten/Kota, BANTEN)	PENDAPATAN ASLI DAERAH (PAD)		Aparatur	12	385.429.221,00		Badan Penghubung	
5.07.01.1.05		Administrasi Kepegawaian Perangkat Daerah	Persentase Ketercapaian Kegiatan Administrasi Kepegawaian perangkat daerah (%)		100	33.940.000,00	100	(Semua Kabupaten/Kota, BANTEN)			Meningkatkan Kualitas Reformasi Birokrasi dan Tata Kelola Pemerintahan	100	33.940.000,00		Badan Penghubung	

NO	KODE	URUSAN/BIDANG URUSAN/PROGRAM/KEGIATAN/ SUB KEGIATAN	INDIKATOR PROGRAM/KEGIATAN/SUB KEGIATAN	Target Akhir Periode RPJMD	REALISASI CAPAIAN RKPD TAHUN 2022	PRAKIRAAN CAPAIAN TARGET RKPD TAHUN 2023	CAPAIAN KINERJA DAN KERANGKA PENDANAAN						PRAKIRAAN MAJU RENCANA TAHUN 2025		PERANGKAT DAERAH PENANGGUNG JAWAB	
							TARGET 2024	PAGU INDIKATIF (Rp)	LOKASI	SUMBER DANA	NASIONAL	PRIORITAS DAERAH	KELOMPOK SASARAN	TARGET		PAGU INDIKATIF (Rp)
1	2	3	4	5	6	7	8	9	10	11	12	13	14	15	16	17
	5.07.01.1.05.0003	Pendataan dan Pengolahan Administrasi Kepegawaian	Persentase Ketercapaian Kegiatan Administrasi Kepegawaian perangkat daerah (%)			100.000		10.000.000,00							10.000.000,00	Badan Penghubung
	5.07.01.1.05.0010	Sosialisasi Peraturan Perundang-Undangan	Jumlah Dokumen Pendataan dan Pengolahan Administrasi Kepegawaian (Dokumen)		0	1		23.940.000,00	(Semua Kabupaten/Kota, BANTEN)	PENDAPATAN ASLI DAERAH (PAD)			Aparatur	1		Badan Penghubung
	5.07.01.1.06.0001	Administrasi Umum Perangkat Daerah	Jumlah Orang yang Mengikuti Sosialisasi Peraturan Perundang-Undangan (Orang)		0	50		774.755.517,00	(Semua Kabupaten/Kota, BANTEN)	PENDAPATAN ASLI DAERAH (PAD)		Meningkatkan Kualitas Reformasi Birokrasi dan Tata Kelola Pemerintahan	Aparatur	50	23.940.000,00	Badan Penghubung
	5.07.01.1.06.0002	Penyediaan Komponen Instalasi Listrik/Penerangan Bangunan Kantor	Persentase Ketercapaian Kegiatan Administrasi Umum perangkat daerah (%)			100		18.730.000,00	(Semua Kabupaten/Kota, BANTEN)	PENDAPATAN ASLI DAERAH (PAD)				100		Badan Penghubung
	5.07.01.1.06.0003	Penyediaan Peralatan dan Perlengkapan Kantor	Persentase Ketercapaian Kegiatan Administrasi Umum perangkat daerah (%)			100.000		93.804.800,00	(Semua Kabupaten/Kota, BANTEN)	PENDAPATAN ASLI DAERAH (PAD)					74.551.000,00	Badan Penghubung
	5.07.01.1.06.0004	Penyediaan Peralatan Rumah Tangga	Jumlah Paket Komponen Instalasi Listrik/Penerangan Bangunan Kantor yang Disediakan (Paket)		0	1		25.000.000,00	(Semua Kabupaten/Kota, BANTEN)	PENDAPATAN ASLI DAERAH (PAD)			Aparatur	1		Badan Penghubung
	5.07.01.1.06.0005	Penyediaan Bahan Logistik Kantor	Jumlah Paket Peralatan Rumah Tangga yang Disediakan (Paket)		0	1		36.166.200,00	(Semua Kabupaten/Kota, BANTEN)	PENDAPATAN ASLI DAERAH (PAD)			Aparatur	1	25.850.000,00	Badan Penghubung
	5.07.01.1.06.0005	Penyediaan Barang Cetak dan Penggandaan	Jumlah Paket Bahan Logistik Kantor yang Disediakan (Paket)		0	1		41.472.000,00	(Semua Kabupaten/Kota, BANTEN)	PENDAPATAN ASLI DAERAH (PAD)			Aparatur	1	41.472.000,00	Badan Penghubung

NO	KODE	URUSAN/BIDANG URUSAN/PROGRAM/KEGIATAN/ SUB KEGIATAN	INDIKATOR PROGRAM/KEGIATAN/SUB KEGIATAN	Target Akhir Periode RPJMD	REALISASI CAPAIAN RKPD TAHUN 2022	PRAKIRAAN CAPAIAN TARGET RKPD TAHUN 2023	CAPAIAN KINERJA DAN KERANGKA PENDANAAN				KELOMPOK SASARAN			PRAKIRAAN MAJU RENCANA TAHUN 2025		PERANGKAT DAERAH PENANGGUNG JAWAB	
							TARGET 2024	PAGU INDIKATIF (Rp)	LOKASI	SUMBER DANA	NASIONAL	DAERAH	TARGET	PAGU INDIKATIF (Rp)			
1	5.07.01.1.06.0009	Penyelenggaraan Rapat Koordinasi dan Konsultasi SKPD	Jumlah Laporan Penyelenggaraan Rapat Koordinasi dan Konsultasi SKPD (Laporan)	5	0	1	8	549.582.517,00	(Semua Kabupaten/Kota, BANTEN)	11	12	13	14	15	16	17	Badan Penghubung
	5.07.01.1.06.0010	Penatausahaan Asisip Dinamis pada SKPD	Jumlah Dokumen Penatausahaan Asisip Dinamis pada SKPD (Dokumen)		0	1		10.000.000,00	(Semua Kabupaten/Kota, BANTEN)					1	10.000.000,00		Badan Penghubung
	5.07.01.1.08	Penyediaan Jasa Penunjang Urusan Pemerintahan Daerah	Persentase Ketercapaian Kegiatan Penyediaan Jasa Penunjang Urusan Pemerintahan Daerah (%) Persentase Ketercapaian Kegiatan Penyediaan Jasa Penunjang Urusan Pemerintahan Daerah (%)				100 100.000	1.229.551.900,00	(Semua Kabupaten/Kota, BANTEN)					100	1.118.010.000,00		Badan Penghubung
	5.07.01.1.08.0002	Penyediaan Jasa Komunikasi, Sumber Daya Air dan Listrik	Jumlah Laporan Penyediaan Jasa Komunikasi, Sumber Daya Air dan Listrik yang Disediakan (Laporan)		0	12		153.000.000,00	(Semua Kabupaten/Kota, BANTEN)					12	153.000.000,00		Badan Penghubung
	5.07.01.1.08.0004	Penyediaan Jasa Pelayanan Umum Kantor	Jumlah Laporan Penyediaan Jasa Pelayanan Umum Kantor yang Disediakan (Laporan)		0	12		1.076.551.900,00	(Semua Kabupaten/Kota, BANTEN)					12	965.010.000,00		Badan Penghubung
2.	5.07.02	PROGRAM PELAYANAN PENGHUBUNG	Cakupan Koordinas Badan Penghubung terhadap Pemerintah Daerah (Indeks) Cakupan Koordinas Badan Penghubung terhadap Pemerintah Daerah (Indeks)				4.000 4	2.646.420.579,00							1.987.051.550,00		Badan Penghubung
	5.07.02.1.01	Pelaksanaan Pelayanan Penghubung						2.646.420.579,00							1.987.051.550,00		Badan Penghubung

NO	KODE	URUSAN/BIDANG URUSAN/PROGRAM/KEGIATAN/ SUB KEGIATAN	INDIKATOR PROGRAM/KEGIATAN/SUB KEGIATAN	Target Akhir Periode RPJMD	REALISASI CAPAIAN RKPd TAHUN 2022	PRAKIRAAN CAPAIAN TARGET RKPd TAHUN 2023	CAPAIAN KINERJA DAN KERANGKA PENDANAAN						KELompok Sasaran	PRAKIRAAN MAJU RENCANA TAHUN 2025		PERANGKAT DAERAH PENANGGUNG JAWAB
							TARGET 2024	PAGU INDIKATIF (Rp)	LOKASI	SUMBER DANA	NASIONAL	DAERAH		TARGET	PAGU INDIKATIF (Rp)	
1	2	3	4	5	6	7	8	9	10	11	12	13	14	15	16	17
	5.07.02.1.01.0001	Peningkatan Kualitas Pelayanan Publik bagi Aparatur dan Masyarakat	Terlaporkannya Pelaksanaan Pelayanan Penghubung (Laporan)				60.000	606.808.000,00			Memperkuat Stabilitas Polhukhankam dan Transformasi Pelayanan Publik				300.000.000,00	Badan Penghubung
	5.07.02.1.01.0002	Pelayanan Kelembagaan Aparatur dan Masyarakat	Jumlah Laporan Hasil Kualitas Pelayanan Publik bagi Aparatur dan Masyarakat yang Ditingkatkan (Laporan)		0,00	12,00	12,00	300.000.000,00	(Semua Kabupaten/Kota, BANTEN)	PENDAPATAN ASLI DAERAH (PAD)			Aparatur dan Masyarakat	12,00		Badan Penghubung
	5.07.02.1.01.0003	Peningkatan Fasilitas Promosi Produk Unggulan dan Pelestarian Seni Budaya	Jumlah Laporan Hasil Pelayanan Kelembagaan Aparatur dan Masyarakat (Laporan)		0,00	12,00	12,00	794.970.000,00	(Semua Kabupaten/Kota, BANTEN)	PENDAPATAN ASLI DAERAH (PAD)			Aparatur dan Masyarakat	12,00		Badan Penghubung
	5.07.02.1.01.0004	Peningkatan Fasilitas Pameran Produk Unggulan dan Pelestarian Seni Budaya	Jumlah Laporan Hasil Promosi Produk Unggulan dan Pelestarian Seni Budaya yang Ditingkatkan (Laporan)		0	12	12	800.000.000,00	(Semua Kabupaten/Kota, BANTEN)	PENDAPATAN ASLI DAERAH (PAD)			Aparatur dan Masyarakat	12		Badan Penghubung
	5.07.02.1.01.0005	Koordinasi dan Sinkronisasi Pelaksanaan Pelayanan Penghubung	Jumlah Laporan Hasil Kegiatan Fasilitas Pameran Produk Unggulan dan Pelestarian Seni Budaya (Laporan)		0	12	12	144.642.579,00	(Semua Kabupaten/Kota, BANTEN)	PENDAPATAN ASLI DAERAH (PAD)			Aparatur dan Masyarakat	12		Badan Penghubung
	6	UNSUR PENGAWASAN URUSAN PEMERINTAHAN						72.100.869.680,00							72.523.972.000,00	
	6.01	INSPEKTORAT DAERAH						72.100.869.680,00							72.523.972.000,00	
1.	6.01.01	PROGRAM PENUNJANG URUSAN PEMERINTAHAN DAERAH PROVINSI						68.178.539.400,00				Meningkatkan Kualitas Reformasi Birokrasi dan Tata Kelola Pemerintahan			68.178.539.000,00	Inspektorat

NO	KODE	URUSAN/BIDANG URUSAN/PROGRAM/KEGIATAN/ SUB KEGIATAN	INDIKATOR PROGRAM/KEGIATAN/SUB KEGIATAN	Target Akhir Periode RPJMD	REALISASI CAPAIAN RKPD TAHUN 2022	PRAKIRAAN CAPAIAN TARGET RKPD TAHUN 2023	CAPAIAN KINERJA DAN KERANGKA PENDANAAN						KELOMPOK SASARAN	PRAKIRAAN MAJU RENCANA TAHUN 2025		PERANGKAT DAERAH PENANGGUNG JAWAB
							TARGET 2024	PAGU INDIKATIF (Rp)	LOKASI	SUMBER DANA	NASIONAL	DAERAH		TARGET	PAGU INDIKATIF (Rp)	
1	2	3	4	5	6	7	8	9	10	11	12	13	14	15	16	17
			Persentase Ketercapaian dari Seluruh Kegiatan pada Program Penunjang Urusan Pemerintahan Daerah Provinsi (%)	100.000												
6.01.01.1.01		Perencanaan, Penganggaran, dan Evaluasi Kinerja Perangkat Daerah					91.346.000,00					Meningkatkan Kualitas Reformasi Birokrasi dan Tata Kelola Pemerintahan			373.279.500,00	Inspektorat
6.01.01.1.01.0001		Penyusunan Dokumen Perencanaan Perangkat Daerah			6	2.00	62.254.000,00		(KP3B, KOTA SERANG)	PENDAPATAN ASLI DAERAH (PAD)			Pegawai Inspektorat	2.00		Inspektorat
6.01.01.1.01.0002		Koordinasi dan Penyusunan Dokumen RKA- SKPD			0	1.00	6.000.000,00		(KP3B, KOTA SERANG)	PENDAPATAN ASLI DAERAH (PAD)			Pegawai Inspektorat	1.00	17.950.000,00	Inspektorat
6.01.01.1.01.0003		Koordinasi dan Penyusunan Dokumen Perubahan RKA-SKPD			0	1.00	6.000.000,00		(KP3B, KOTA SERANG)	PENDAPATAN ASLI DAERAH (PAD)			Pegawai Inspektorat	1.00	12.775.000,00	Inspektorat
6.01.01.1.01.0004		Koordinasi dan Penyusunan DPA-SKPD			0	1.00	4.661.000,00		(KP3B, KOTA SERANG)	PENDAPATAN ASLI DAERAH (PAD)			Pegawai Inspektorat	1.00	12.775.000,00	Inspektorat
6.01.01.1.01.0005		Koordinasi dan Penyusunan Perubahan DPA- SKPD			0	1.00	4.661.000,00		(KP3B, KOTA SERANG)	PENDAPATAN ASLI DAERAH (PAD)			Pegawai Inspektorat	1.00	12.775.000,00	Inspektorat
6.01.01.1.01.0006		Koordinasi dan Penyusunan Laporan Kinerja dan Ikhtisar Realisasi Kinerja SKPD			4	4	3.600.000,00		(KP3B, KOTA SERANG)	PENDAPATAN ASLI DAERAH (PAD)			Pegawai Inspektorat	4	63.844.000,00	Inspektorat
6.01.01.1.01.0007		Evaluasi Kinerja Perangkat Daerah					4.170.000,00		(KP3B, KOTA SERANG)	PENDAPATAN ASLI DAERAH (PAD)			Pegawai Inspektorat		9.970.000,00	Inspektorat

NO	KODE	URUSAN/BIDANG URUSAN/PROGRAM/KEGIATAN/ SUB KEGIATAN	INDIKATOR PROGRAM/KEGIATAN/SUB KEGIATAN	Target Akhir Periode RPJMD	REALISASI CAPAIAN RKPD TAHUN 2022	PRAKIRAAN CAPAIAN TARGET RKPD TAHUN 2023	CAPAIAN KINERJA DAN KERANGKA PENDANAAN						KELOMPOK SASARAN	PRAKIRAAN MAJU RENCANA TAHUN 2025		PERANGKAT DAERAH PENANGGUNG JAWAB
							TARGET 2024	PAGU INDIKATIF (Rp)	LOKASI	SUMBER DANA	NASIONAL	PRIORITAS DAERAH		TARGET	PAGU INDIKATIF (Rp)	
1	2	3	4	5	6	7	8	9	10	11	12	13	14	15	16	17
		Administrasi Keuangan Perangkat Daerah	Jumlah Laporan Evaluasi Kinerja Perangkat Daerah (Laporan)		4	1	1		(KP3B, KOTA SERANG)	PENDAPATAN ASLI DAERAH (PAD)			Pegawai Inspektorat	1		
	6.01.01.1.02	Administrasi Keuangan Perangkat Daerah	Persentase Ketercapaian Kegiatan Administrasi Keuangan perangkat daerah (%)				100.000	66.367.772.400,00				Meningkatkan Kualitas Reformasi Birokrasi dan Tata Kelola Pemerintahan			64.008.292.000,00	Inspektorat
	6.01.01.1.02.0001	Penyediaan Gaji dan Tunjangan ASN	Jumlah Orang yang Menerima Gaji dan Tunjangan ASN (Orang/ Bulan)		14	148	148	64.734.000.000,00	(Kawasan Pusat Pemerintah Provinsi Banten (KP3B), KOTA SERANG)	PENDAPATAN ASLI DAERAH (PAD), Dana Transfer Umum-Dana Alokasi Umum			Pegawai Inspektorat	148	63.620.272.000,00	Inspektorat
	6.01.01.1.02.0002	Penyediaan Administrasi Pelaksanaan Tugas ASN	Jumlah Dokumen Hasil Penyediaan Administrasi Pelaksanaan Tugas ASN (Dokumen)		12	12	12	1.584.302.400,00	(KP3B, KOTA SERANG)	Pajak Kendaraan Bermotor (PKB)			Pegawai Inspektorat	12	338.550.000,00	Inspektorat
	6.01.01.1.02.0007	Koordinasi dan Penyusunan Laporan Keuangan Bulanan/ Triwulanan/Semesteran SKPD	Jumlah Laporan Keuangan Bulanan/ Triwulanan/Semesteran SKPD dan Laporan Koordinasi Penyusunan Laporan Keuangan Bulanan/Triwulanan/Semesteran SKPD (Laporan)		12	12	12	49.470.000,00	(KP3B, KOTA SERANG)	PENDAPATAN ASLI DAERAH (PAD)			Pegawai Inspektorat	12	49.470.000,00	Inspektorat
	6.01.01.1.03	Administrasi Barang Milik Daerah pada Perangkat Daerah						-				Meningkatkan Kualitas Reformasi Birokrasi dan Tata Kelola Pemerintahan			60.000.000,00	Inspektorat
	6.01.01.1.03.0002	Pengamanan Barang Milik Daerah SKPD	Persentase Ketercapaian Kegiatan Administrasi Barang Milik Daerah pada Perangkat Daerah (%)				100.000						Pegawai Inspektorat	1	30.000.000,00	Inspektorat
	6.01.01.1.03.0005	Rekonsiliasi dan Penyusunan Laporan Barang Milik Daerah pada SKPD	Jumlah Dokumen Pengamanan Barang Milik Daerah SKPD (Dokumen)		0.00	1	1		(KP3B, BANTEN)	PENDAPATAN ASLI DAERAH (PAD)			Pegawai Inspektorat	1		Inspektorat
			Jumlah Laporan Rekonsiliasi dan Penyusunan Laporan Barang Milik Daerah pada SKPD (Laporan)		0.00	1	1		(KP3B, BANTEN)	PENDAPATAN ASLI DAERAH (PAD)			Pegawai Inspektorat	1	10.000.000,00	Inspektorat

NO	KODE	URUSAN/BIDANG URUSAN/PROGRAM/KEGIATAN/ SUB KEGIATAN	INDIKATOR PROGRAM/KEGIATAN/SUB KEGIATAN	Target Akhir Periode RPJMD	REALISASI CAPAIAN RKPD TAHUN 2022	PRAKIRAAN CAPAIAN TARGET RKPD TAHUN 2023	CAPAIAN KINERJA DAN KERANGKA PENDANAAN						KELOMPOK SASARAN	PRAKIRAAN MAJU RENCANA TAHUN 2025		PERANGKAT DAERAH PENANGGUNG JAWAB
							TARGET 2024	PAGU INDIKATIF (Rp)	LOKASI	SUMBER DANA	NASIONAL	DAERAH		TARGET	PAGU INDIKATIF (Rp)	
1	2	3	4	5	6	7	8	9	10	11	12	13	14	15	16	17
6.01.01.1.03.0006	SKPD	Penatausahaan Barang Milik Daerah pada SKPD	Jumlah Laporan Penatausahaan Barang Milik Daerah pada SKPD (Laporan)	0.00	1	-	(LP3B, BANTEN)	PENDAPATAN ASLI DAERAH (PAD)					Pegawai Inspektorat	1	10.000.000,00	Inspektorat
6.01.01.1.03.0007	SKPD	Pemanfaatan Barang Milik Daerah SKPD	Jumlah Dokumen Hasil Pemanfaatan Barang Milik Daerah SKPD (Dokumen)	0.00	1	-	(KP3B, BANTEN)	PENDAPATAN ASLI DAERAH (PAD)					Pegawai Inspektorat	1	10.000.000,00	Inspektorat
6.01.01.1.05	Daerah	Administrasi Kepegawaian Perangkat Daerah	Persentase Ketercapaian Kegiatan Administrasi Kepegawaian perangkat daerah (%)	100.000		270.000.000,00						Meningkatkan Kualitas Reformasi Birokrasi dan Tata Kelola Pemerintahan			480.000.000,00	Inspektorat
6.01.01.1.05.0004	Sistem	Koordinasi dan Pelaksanaan Sistem Informasi Kepegawaian	Jumlah Dokumen Hasil Koordinasi dan Pelaksanaan Sistem Informasi Kepegawaian (Dokumen)	0.00	12	30.000.000,00	(KP3B, BANTEN)	PENDAPATAN ASLI DAERAH (PAD)					Pegawai Inspektorat	12	30.000.000,00	Inspektorat
6.01.01.1.05.0009	Pegawai	Pendidikan dan Pelatihan Pegawai Berdasarkan Tugas dan Fungsi	Jumlah Pegawai Berdasarkan Tugas dan Fungsi yang Mengikuti Pendidikan dan Pelatihan (Orang)	0.00	100	240.000.000,00	(KP3B, BANTEN)	PENDAPATAN ASLI DAERAH (PAD)					Pegawai Inspektorat	100	450.000.000,00	Inspektorat
6.01.01.1.06	Daerah	Administrasi Umum Perangkat Daerah	Persentase Ketercapaian Kegiatan Administrasi Umum perangkat daerah (%)	100.000		650.000.000,00						Meningkatkan Kualitas Reformasi Birokrasi dan Tata Kelola Pemerintahan			1.026.967.500,00	Inspektorat
6.01.01.1.06.0001	Kantor	Penyediaan Komponen Instalasi Listrik/Penerangan Bangunan Kantor	Jumlah Paket Komponen Instalasi Listrik/Penerangan Bangunan Kantor yang Disediakan (Paket)	1	1	100.000.000,00	(KP3B, BANTEN)	PENDAPATAN ASLI DAERAH (PAD)					Pegawai Inspektorat	1	100.000.000,00	Inspektorat
6.01.01.1.06.0004	Kantor	Penyediaan Bahan Logistik Kantor	Jumlah Paket Bahan Logistik Kantor yang Disediakan (Paket)	2	3	200.000.000,00	(KP3B, BANTEN)	PENDAPATAN ASLI DAERAH (PAD)					Pegawai Inspektorat	3	300.000.000,00	Inspektorat
6.01.01.1.06.0005	Pengandaan	Penyediaan Barang Cerakan dan Pengandaan				150.000.000,00									261.967.500,00	Inspektorat

NO	KODE	URUSAN/BIDANG URUSAN/PROGRAM/KEGIATAN/ SUB KEGIATAN	INDIKATOR PROGRAM/KEGIATAN/SUB KEGIATAN	Target Akhir Periode RPJMD	REALISASI CAPAIAN RKPD TAHUN 2022	PRAKIRAAN CAPAIAN TARGET RKPD TAHUN 2023	CAPAIAN KINERJA DAN KERANGKA PENDANAAN						KELompok Sasaran	PRAKIRAAN MAJU RENCANA TAHUN 2025		PERANGKAT DAERAH PENANGGUNG JAWAB
							TARGET 2024	PAGU INDIKATIF (Rp)	LOKASI	SUMBER DANA	NASIONAL	DAERAH		TARGET	PAGU INDIKATIF (Rp)	
1	2	3	4	5	6	7	8	9	10	11	12	13	14	15	16	17
	6.01.01.1.06.0009	Penyelenggaraan Rapat Koordinasi dan Konsultasi SKPD	Jumlah Paket Barang Cetakan dan Penggandaan yang Disediakan (Paket)		2	3	3		(KP3B, BANTEN)	PENDAPATAN ASLI DAERAH (PAD)			Pegawai Inspektorat	3		
	6.01.01.1.06.0010	Penatausahaan Asisip Dinamis pada SKPD	Jumlah Laporan Penyelenggaraan Rapat Koordinasi dan Konsultasi SKPD (Laporan)		12	1	1	175.000.000,00	(KP3B, BANTEN)	PENDAPATAN ASLI DAERAH (PAD)			Pegawai Inspektorat	1	215.000.000,00	Inspektorat
	6.01.01.1.06.0011	Dukungan Pelaksanaan Sistem Pemerintahan Berbasis Elektronik pada SKPD	Jumlah Dokumen Penatausahaan Asisip Dinamis pada SKPD (Dokumen)		0.00	1	1	25.000.000,00	(KP3B, BANTEN)	PENDAPATAN ASLI DAERAH (PAD)			Pegawai Inspektorat	1	25.000.000,00	Inspektorat
	6.01.01.1.07	Pengadaan Barang Milik Daerah Penunjang Urusan Pemerintahan Daerah	Jumlah Dokumen Dukungan Pelaksanaan Sistem Pemerintahan Berbasis Elektronik pada SKPD (Dokumen)		2	1	1		(KP3B, BANTEN)	PENDAPATAN ASLI DAERAH (PAD)			Pegawai Inspektorat	1	125.000.000,00	Inspektorat
	6.01.01.1.07.0006	Pengadaan Peralatan dan Mesin Lainnya	Persentase Ketercapaian Kegiatan Pengadaan Barang Milik Daerah Penunjang Urusan Pemerintah Daerah (%)			100.000	100.000	200.000.000,00							100.000.000,00	Inspektorat
	6.01.01.1.07.0010	Pengadaan Sarana dan Prasarana Gedung Kantor atau Bangunan Lainnya	Jumlah Unit Peralatan dan Mesin Lainnya yang Disediakan (Unit)		1	70	70	100.000.000,00	(KP3B, BANTEN)	PENDAPATAN ASLI DAERAH (PAD)			Pegawai Inspektorat	70	100.000.000,00	Inspektorat
	6.01.01.1.08.0002	Penyediaan Jasa Penunjang Urusan Pemerintahan Daerah	Persentase Ketercapaian Kegiatan Penyediaan Jasa Penunjang Urusan Pemerintahan Daerah (%)		0.00	4	4	1.400.000.000,00	(KP3B, BANTEN)	PENDAPATAN ASLI DAERAH (PAD)			Pegawai Inspektorat	4		Inspektorat
	6.01.01.1.08.0002	Penyediaan Jasa Komunikasi, Sumber Daya Air dan Listrik	Jumlah Laporan Penyediaan Jasa Komunikasi, Sumber Daya Air dan Listrik yang Disediakan (Laporan)		12	12	12	600.000.000,00	(KP3B, BANTEN)	PENDAPATAN ASLI DAERAH (PAD)			Pegawai Inspektorat	12	650.000.000,00	Inspektorat

NO	KODE	URUSAN/BIDANG URUSAN/PROGRAM/KEGIATAN/ SUB KEGIATAN	INDIKATOR PROGRAM/KEGIATAN/SUB KEGIATAN	Target Akhir Periode RPJMD	REALISASI CAPAIAN RKPD TAHUN 2022	PRAKIRAAN CAPAIAN TARGET RKPD TAHUN 2023	CAPAIAN KINERJA DAN KERANGKA PENDANAAN						KELOMPOK SASARAN	PRAKIRAAN MAJU RENCANA TAHUN 2025		PERANGKAT DAERAH PENANGGUNG JAWAB
							TARGET 2024	PAGU INDIKATIF (Rp)	LOKASI	SUMBER DANA	NASIONAL	DAERAH		TARGET	PAGU INDIKATIF (Rp)	
1	6.01.01.1.08.0004	Penyediaan Jasa Pelayanan Umum Kantor	Jumlah Laporan Penyediaan Jasa Pelayanan Umum Kantor yang Disediakan (Laporan)	5	12	12	8	800.000.000,00	(KP3B, BANTEN)	11	12	13	14	15	16	17
	6.01.01.1.09	Pemeliharaan Barang Milik Daerah Penunjang Urusan Pemerintahan Daerah	Persentase Ketercapaian Kegiatan Pemeliharaan Barang Milik Daerah Penunjang Urusan Pemerintahan Daerah (%)				100.000	380.000.000,00						12	1.000.000.000,00	Inspektoral
	6.01.01.1.09.0001	Penyediaan Jasa Pemeliharaan, Biaya Pemeliharaan dan Pajak Kendaraan Perorangan Dinas atau Kendaraan Dinas Jabatan	Jumlah Kendaraan Perorangan Dinas atau Kendaraan Dinas Jabatan yang Dipelihara dan Dibayarkan Pajaknya (Unit)				1	80.000.000,00	(KP3B, BANTEN)					1	80.000.000,00	Inspektoral
	6.01.01.1.09.0002	Penyediaan Jasa Pemeliharaan, Biaya Pemeliharaan, Pajak dan Perizinan Kendaraan Dinas Operasional atau Lapangan	Jumlah Kendaraan Dinas Operasional atau Lapangan yang Dipelihara dan Dibayarkan Pajak dan Perizannya (Unit)				28	200.000.000,00	(KP3B, BANTEN)					28	200.000.000,00	Inspektoral
	6.01.01.1.09.0006	Pemeliharaan Peralatan dan Mesin Lainnya	Jumlah Peralatan dan Mesin Lainnya yang Dipelihara (Unit)				120	50.000.000,00	(KP3B, BANTEN)					120	100.000.000,00	Inspektoral
	6.01.01.1.09.0009	Pemeliharaan/Rehabilitasi Gedung Kantor dan Bangunan Lainnya	Jumlah Gedung Kantor dan Bangunan Lainnya yang Dipelihara/Direhabilitasi (Unit)				1	50.000.000,00	(KP3B, BANTEN)					1	100.000.000,00	Inspektoral
2.	6.01.02	PROGRAM PENYELENGGARAAN PENGAWASAN	Persentase ketercapaian Penyelenggaraan Pengawasan (%) Persentase Jumlah Temuan yang telah ditindaklanjuti (%)				100.000 80.000	2.216.852.280,00							3.512.430.000,00	Inspektoral

NO	KODE	URUSAN/BIDANG URUSAN/PROGRAM/KEGIATAN/ SUB KEGIATAN	INDIKATOR PROGRAM/KEGIATAN/SUB KEGIATAN	Target Akhir Periode RPJMD	REALISASI CAPAIAN RKPD TAHUN 2022	PRAKIRAAN CAPAIAN TARGET RKPD TAHUN 2023	CAPAIAN KINERJA DAN KERANGKA PENDANAAN						PRAKIRAAN MAJU RENCANA TAHUN 2025			PERANGKAT DAERAH PENANGGUNG JAWAB
							TARGET 2024	PAGU INDIKATIF (Rp)	LOKASI	SUMBER DANA	NASIONAL	PRIORITAS DAERAH	KELOMPOK SASARAN	TARGET	PAGU INDIKATIF (Rp)	
1	2	3	4	5	6	7	8	9	10	11	12	13	14	15	16	17
6.01.02.1.01	6.01.02.1.01.0001	Penyelenggaraan Pengawasan Internal	Persentase ketercapaian Kegiatan penyelenggaraan Pengawasan Internal (%)				100.000	1.936.226.000.000				Meningkatkan Kualitas Reformasi Birokrasi dan Tata Kelola Pemerintahan		15	2.562.264.000.000	Inspektorat
6.01.02.1.01.0001	6.01.02.1.01.0001	Pengawasan Kinerja Pemerintah Daerah	Jumlah Laporan Hasil Pengawasan Kinerja Pemerintah Daerah (Laporan)		15	2	2	500.000.000.000	(KP3B, BANTEN)	PENDAPATAN ASLI DAERAH (PAD)	Memperkuat Stabilitas Polhukhankam dan Transformasi Pelayanan Publik		2		579.068.000.000	Inspektorat
6.01.02.1.01.0002	6.01.02.1.01.0002	Pengawasan Keuangan Pemerintah Daerah	Jumlah Laporan Hasil Pengawasan Keuangan Pemerintah Daerah (Laporan)		186	2	2	1.000.000.000.000	(KP3B, BANTEN)	PENDAPATAN ASLI DAERAH (PAD)	Memperkuat Stabilitas Polhukhankam dan Transformasi Pelayanan Publik		2	1.000.000.000.000	Inspektorat	
6.01.02.1.01.0003	6.01.02.1.01.0003	Reviu Laporan Kinerja	Jumlah Laporan Hasil Reviu Laporan Kinerja (Laporan)		46	2	2	150.000.000.000	(KP3B, BANTEN)	PENDAPATAN ASLI DAERAH (PAD)	Memperkuat Stabilitas Polhukhankam dan Transformasi Pelayanan Publik		2	168.350.000.000	Inspektorat	
6.01.02.1.01.0004	6.01.02.1.01.0004	Reviu Laporan Keuangan	Jumlah Laporan Hasil Reviu Laporan Keuangan (Laporan)		85	2	2	200.000.000.000	(KP3B, BANTEN)	PENDAPATAN ASLI DAERAH (PAD)	Memperkuat Stabilitas Polhukhankam dan Transformasi Pelayanan Publik		2	217.340.000.000	Inspektorat	
6.01.02.1.01.0005	6.01.02.1.01.0005	Pengawasan Umum dan Teknis Kabupaten/Kota	Jumlah Laporan Hasil Reviu Laporan Umum dan Teknis Kabupaten/Kota (Laporan)		0.00	2	2		(KP3B, BANTEN)	PENDAPATAN ASLI DAERAH (PAD)	Memperkuat Stabilitas Polhukhankam dan Transformasi Pelayanan Publik		2	100.000.000.000	Inspektorat	
6.01.02.1.01.0006	6.01.02.1.01.0006	Kerjasama Pengawasan Internal	Jumlah Kesepakatan Pengawasan Internal yang Terbentuk (Kesepakatan)		0.00	2	2	13.776.000.000	(KP3B, BANTEN)	PENDAPATAN ASLI DAERAH (PAD)	Memperkuat Stabilitas Polhukhankam dan Transformasi Pelayanan Publik		2	13.776.000.000	Inspektorat	

NO	KODE	URUSAN/BIDANG URUSAN/PROGRAM/KEGIATAN/ SUB KEGIATAN	INDIKATOR PROGRAM/KEGIATAN/SUB KEGIATAN	Target Akhir Periode RPJMD	REALISASI CAPAIAN RKPD TAHUN 2022	PRAKIRAAN CAPAIAN TARGET RKPD TAHUN 2023	CAPAIAN KINERJA DAN KERANGKA PENDANAAN						KELompok Sasaran	PRAKIRAAN MAJU RENCANA TAHUN 2025		PERANGKAT DAERAH PENANGGUNG JAWAB
							TARGET 2024	PAGU INDIKATIF (Rp)	LOKASI	SUMBER DANA	NASIONAL	PRIORITAS DAERAH		TARGET	PAGU INDIKATIF (Rp)	
1	6.01.02.1.01.0007	Monitoring dan Evaluasi Tindak Lanjut Hasil Pemeriksaan BPK RI dan Tindak Lanjut Hasil Pemeriksaan APIP	Jumlah Dokumen Hasil Monitoring dan Evaluasi Tindak Lanjut Hasil Pemeriksaan BPK RI dan Tindak Lanjut Hasil Pemeriksaan APIP (Dokumen)	5	8	7	9	10	11	12	13	14	15	16	17	Inspektorat
	6.01.02.1.02	Penyelenggaraan Pengawasan dengan Tujuan Tertentu	Persentase ketercapaian Kegiatan Penyelenggaraan Pengawasan Dengan Tujuan Tertentu (%)				280.626.280,00				Meningkatkan Kualitas Reformasi Birokrasi dan Tata Kelola Pemerintahan			483.730.000,00		Inspektorat
	6.01.02.1.02.0001	Penanganan Penyelesaian Kerugian Negara/Daerah	Jumlah Laporan Penyelesaian Kerugian Negara/Daerah yang Diangankan (Laporan)		4	2	150.000.000,00	(KP3B, BANTEN)	PENDAPATAN ASLI DAERAH (PAD)	Memperkuat Stabilitas Polhukhankam dan Transformasi Pelayanan Publik		OPD DAN KABUPATEN/KOTA	2			Inspektorat
	6.01.02.1.02.0002	Pengawasan dengan Tujuan Tertentu	Jumlah Laporan Hasil Pengawasan dengan Tujuan Tertentu (Laporan)		4	2	130.626.280,00	(KP3B, BANTEN)	PENDAPATAN ASLI DAERAH (PAD)	Memperkuat Stabilitas Polhukhankam dan Transformasi Pelayanan Publik		OPD DAN KABUPATEN/KOTA	2		796.446.000,00	Inspektorat
3.	6.01.03	PROGRAM PERUMUSAN KEBIJAKAN, PENDAMPINGAN DAN ASISTENSI	Persentase ketercapaian Perumusan Kebijakan, Pendampingan dan Asistensi (%)				524.899.000,00				Meningkatkan Kualitas Reformasi Birokrasi dan Tata Kelola Pemerintahan			833.003.000,00		Inspektorat
	6.01.03.1.01	Perumusan Kebijakan Teknis di Bidang Pengawasan dan Fasilitas Pengawasan	Persentase ketercapaian Kegiatan Perumusan Kebijakan Teknis di Bidang Pengawasan dan Fasilitas Pengawasan (%)				100.000.000,00				Meningkatkan Kualitas Reformasi Birokrasi dan Tata Kelola Pemerintahan			161.177.250,00		Inspektorat

NO	KODE	URUSAN/BIDANG URUSAN/PROGRAM/KEGIATAN/ SUB KEGIATAN	INDIKATOR PROGRAM/KEGIATAN/SUB KEGIATAN	Target Akhir Periode RPJMD	REALISASI CAPAIAN RKPD TAHUN 2022	PRAKIRAAN CAPAIAN TARGET RKPD TAHUN 2023	CAPAIAN KINERJA DAN KERANGKA PENDANAAN						KELOMPOK SASARAN	PRAKIRAAN MAJU RENCANA TAHUN 2025		PERANGKAT DAERAH PENANGGUNG JAWAB
							TARGET 2024	PAGU INDIKATIF (Rp)	LOKASI	SUMBER DANA	NASIONAL	DAERAH		TARGET	PAGU INDIKATIF (Rp)	
1	2	3	4	5	6	7	8	9	10	11	12	13	14	15	16	17
8.01.01.1.01	1.01	Perencanaan, Penganggaran, dan Evaluasi Kinerja Perangkat Daerah						378.000.000,00				Meningkatkan Kualitas Reformasi Birokrasi dan Tata Kelola Pemerintahan			678.000.000,00	Badan Kesatuan Bangsa dan Politik
8.01.01.1.01.0001		Penyusunan Dokumen Perencanaan Perangkat Daerah	Persentase Ketercapaian Kegiatan Perencanaan, Penganggaran, dan Evaluasi Kinerja Perangkat Daerah (%)				100,000	122.308.000,00							222.308.000,00	Badan Kesatuan Bangsa dan Politik
8.01.01.1.01.0002		Koordinasi dan Penyusunan Dokumen RKA- SKPD	Jumlah Dokumen Perencanaan Perangkat Daerah (Dokumen)	2,00	2,00	2,00	2,00	5.900.000,00	(KP3B, Kota Serang, BANTEN)	PENDAPATAN ASLI DAERAH (PAD)			Aparatur Pemerintahah	2,00	5.900.000,00	Badan Kesatuan Bangsa dan Politik
8.01.01.1.01.0003		Koordinasi dan Penyusunan Dokumen Perubahan RKA- SKPD	Jumlah Dokumen RKA- SKPD dan Laporan Hasil Koordinasi Penyusunan Dokumen RKA- SKPD (Dokumen)	2,00	2,00	2,00	2,00	5.900.000,00	(KP3B, Kota Serang, BANTEN)	PENDAPATAN ASLI DAERAH (PAD)			Aparatur Pemerintahah	2,00	5.900.000,00	Badan Kesatuan Bangsa dan Politik
8.01.01.1.01.0004		Koordinasi dan Penyusunan DPA- SKPD	Jumlah Dokumen Perubahan RKA- SKPD dan Laporan Hasil Koordinasi Penyusunan Dokumen RKA- SKPD (Dokumen)	2,00	2,00	2,00	2,00	900.000,00	(KP3B, Kota Serang, BANTEN)	PENDAPATAN ASLI DAERAH (PAD)			Aparatur Pemerintahah	2,00	900.000,00	Badan Kesatuan Bangsa dan Politik
8.01.01.1.01.0005		Koordinasi dan Penyusunan Perubahan DPA- SKPD	Jumlah Dokumen DPA- SKPD dan Laporan Hasil Koordinasi Penyusunan Dokumen DPA- SKPD (Dokumen)	2,00	2,00	2,00	2,00	900.000,00	(KP3B, Kota Serang, BANTEN)	PENDAPATAN ASLI DAERAH (PAD)			Aparatur Pemerintahah	2,00	900.000,00	Badan Kesatuan Bangsa dan Politik
8.01.01.1.01.0006		Koordinasi dan Penyusunan Laporan Capaian Kinerja dan Ikhtisar Realisasi Kinerja SKPD	Jumlah Dokumen Perubahan DPA- SKPD dan Laporan Hasil Koordinasi Penyusunan Dokumen Perubahan DPA- SKPD (Dokumen)	2,00	2,00	2,00	2,00	127.800.000,00	(KP3B, Kota Serang, BANTEN)	PENDAPATAN ASLI DAERAH (PAD)			Aparatur Pemerintahah	2,00	227.800.000,00	Badan Kesatuan Bangsa dan Politik
8.01.01.1.01.0007		Evaluasi Kinerja Perangkat Daerah	Jumlah Laporan Capaian Kinerja dan Ikhtisar Realisasi Kinerja SKPD dan Laporan Hasil Koordinasi Penyusunan Laporan Capaian Kinerja dan Ikhtisar Realisasi Kinerja SKPD (Laporan)	12,00	12,00	12,00	12,00	114.292.000,00	(KP3B, Kota Serang, BANTEN)	PENDAPATAN ASLI DAERAH (PAD)			Aparatur Pemerintahah	12,00	214.292.000,00	Badan Kesatuan Bangsa dan Politik
			Jumlah Laporan Evaluasi Kinerja Perangkat Daerah (Laporan)	4,00	4,00	4,00	4,00		(KP3B, Kota Serang, BANTEN)	PENDAPATAN ASLI DAERAH (PAD)			Aparatur Pemerintahah	4,00		Badan Kesatuan Bangsa dan Politik

NO	KODE	URUSAN/BIDANG URUSAN/PROGRAM/KEGIATAN/ SUB KEGIATAN	INDIKATOR PROGRAM/KEGIATAN/SUB KEGIATAN	Target Akhir Periode RPJMD	REALISASI CAPAIAN RKPD TAHUN 2022	PRAKIRAAN CAPAIAN TARGET RKPD TAHUN 2023	CAPAIAN KINERJA DAN KERANGKA PENDANAAN						KELOMPOK SASARAN	PRAKIRAAN MAJU RENCANA TAHUN 2025		PERANGKAT DAERAH PENANGGUNG JAWAB
							TARGET 2024	PAGU INDIKATIF (Rp)	LOKASI	SUMBER DANA	NASIONAL	DAERAH		TARGET	PAGU INDIKATIF (Rp)	
1	2	3	4	5	6	7	8	9	10	11	12	13	14	15	16	17
8.01.01.1.02	1.02	Administrasi Keuangan Perangkat Daerah						13.978.190.000,00				Meningkatkan Kualitas Reformasi Birokrasi dan Tata Kelola Pemerintahan			14.185.919.000,00	Badan Kesatuan Bangsa dan Politik
8.01.01.1.02.0001		Penyediaan Gaji dan Tunjangan ASN	Persentase Ketercapaian Kegiatan Administrasi Keuangan perangkat daerah (%)			39	100,000	13.499.000.000,00	(KP3B, Kota Serang, BANTEN)	PENDAPATAN ASLI DAERAH (PAD)			Aparatur Pemerintah	39,00	13.706.729.000,00	Badan Kesatuan Bangsa dan Politik
8.01.01.1.02.0002		Penyediaan Administrasi Pelaksanaan Tugas ASN	Jumlah Orang yang Menerima Gaji dan Tunjangan ASN (Orang/ Bulan)			12,00	12,00	419.190.000,00	(KP3B, Kota Serang, BANTEN)	PENDAPATAN ASLI DAERAH (PAD)			Aparatur Pemerintah	12,00	419.190.000,00	Badan Kesatuan Bangsa dan Politik
8.01.01.1.02.0003		Pelaksanaan Penatausahaan dan Pengujian/Verifikasi Keuangan SKPD	Jumlah Dokumen Hasil Penyediaan Administrasi Pelaksanaan Tugas ASN (Dokumen)			12,00	12,00	9.500.000,00	(KP3B, Kota Serang, BANTEN)	PENDAPATAN ASLI DAERAH (PAD)			Aparatur Pemerintah	12,00	9.500.000,00	Badan Kesatuan Bangsa dan Politik
8.01.01.1.02.0004		Koordinasi dan Pelaksanaan Akuntansi SKPD	Jumlah Dokumen Penatausahaan dan Pengujian/Verifikasi Keuangan SKPD (Dokumen)			12,00	12,00	14.925.000,00	(KP3B, Kota Serang, BANTEN)	PENDAPATAN ASLI DAERAH (PAD)			Aparatur Pemerintah	12,00	14.925.000,00	Badan Kesatuan Bangsa dan Politik
8.01.01.1.02.0005		Koordinasi dan Penyusunan Laporan Keuangan Akhir Tahun SKPD	Jumlah Dokumen Hasil Koordinasi dan Pelaksanaan Akuntansi SKPD (Dokumen)			1,00	1,00	5.575.000,00	(KP3B, Kota Serang, BANTEN)	PENDAPATAN ASLI DAERAH (PAD)			Aparatur Pemerintah	1,00	5.575.000,00	Badan Kesatuan Bangsa dan Politik
8.01.01.1.02.0006		Pengelolaan dan Penyajian Bahan Tanggapan Pemeriksaan	Jumlah Laporan Keuangan Akhir Tahun SKPD dan Laporan Hasil Koordinasi Penyusunan Laporan Keuangan Akhir Tahun SKPD (Laporan)			1,00	1,00	10.000.000,00	(KP3B, Kota Serang, BANTEN)	PENDAPATAN ASLI DAERAH (PAD)			Aparatur Pemerintah	1,00	10.000.000,00	Badan Kesatuan Bangsa dan Politik
8.01.01.1.02.0007		Koordinasi dan Penyusunan Laporan Keuangan Bulanan/ Triwulanan/Semesteran SKPD	Jumlah Dokumen Bahan Tanggapan Pemeriksaan dan Tindak Lanjut (Dokumen)			18,00	18,00	10.000.000,00	(KP3B, Kota Serang, BANTEN)	PENDAPATAN ASLI DAERAH (PAD)			Aparatur Pemerintah	18,00	10.000.000,00	Badan Kesatuan Bangsa dan Politik
8.01.01.1.02.0008		Penyusunan Pelaporan dan Analisis Prognosis Realisasi Anggaran	Jumlah Laporan Keuangan Bulanan/ Triwulanan/Semesteran SKPD dan Laporan Koordinasi Penyusunan Laporan Keuangan Bulanan/ Triwulanan/Semesteran SKPD (Laporan)					10.000.000,00	(KP3B, Kota Serang, BANTEN)	PENDAPATAN ASLI DAERAH (PAD)					10.000.000,00	Badan Kesatuan Bangsa dan Politik

NO	KODE	URUSAN/PROGRAM/KEGIATAN/ SUB KEGIATAN	URUSAN/PROGRAM/KEGIATAN/ SUB KEGIATAN	INDIKATOR PROGRAM/KEGIATAN/SUB KEGIATAN	Target Akhir Periode RPJMD	REALISASI CAPAIAN RKPD TAHUN 2022	PRAKIRAAN CAPAIAN TARGET RKPD TAHUN 2023	CAPAIAN KINERJA DAN KERANGKA PENDANAAN						KELOMPOK SASARAN	PRAKIRAAN MAJU RENCANA TAHUN 2025		PERANGKAT DAERAH PENANGGUNG JAWAB	
								TARGET 2024	PAGU INDIKATIF (Rp)	LOKASI	SUMBER DANA	NASIONAL	DAERAH		TARGET	PAGU INDIKATIF (Rp)		
1	2		3	4	5	6	7	8	9	10	11	12	13	14	15	16	17	
8.01.01.1.03		Administrasi Barang Milik Daerah pada Perangkat Daerah		Jumlah Dokumen Pelaporan dan Analisis Prognosis Realisasi Arnggaran (Dokumen)	1.00	0.00	1.00	1.00		(KP3B, Kota Serang, BANTEN)	PENDAPATAN ASLI DAERAH (PAD)		Meningkatkan Kualitas Reformasi Birokrasi dan Tata Kelola Pemerintahan	Aparatur Pemerintah	1.00		Badan Kesatuan Bangsa dan Politik	
8.01.01.1.03.0001		Penyusunan Perencanaan Kebutuhan Barang Milik Daerah SKPD		Persentase Ketercapaian Kegiatan Administrasi Barang Milik Daerah pada Perangkat Daerah (%)	100.000			1.355.769.000,00										Badan Kesatuan Bangsa dan Politik
8.01.01.1.03.0005		Rekonsiliasi dan Penyusunan Laporan Barang Milik Daerah pada SKPD		Jumlah Rencana Kebutuhan Barang Milik Daerah SKPD (Dokumen)	2.00	2.00	2.00	976.214.000,00		(KP3B, Kota Serang, BANTEN)	PENDAPATAN ASLI DAERAH (PAD)			Aparatur Pemerintah	2.00	976.214.000,00		Badan Kesatuan Bangsa dan Politik
8.01.01.1.03.0006		Penatausahaan Barang Milik Daerah pada SKPD		Jumlah Laporan Rekonsiliasi dan Penyusunan Laporan Barang Milik Daerah pada SKPD (Laporan)	1.00	1.00	1.00	359.555.000,00		(KP3B, Kota Serang, BANTEN)	PENDAPATAN ASLI DAERAH (PAD)			Aparatur Pemerintah	1.00	379.555.000,00		Badan Kesatuan Bangsa dan Politik
8.01.01.1.05		Administrasi Kepegawaian Perangkat Daerah		Jumlah Laporan Penatausahaan Barang Milik Daerah pada SKPD (Laporan)	1.00	1.00	1.00	20.000.000,00		(KP3B, Kota Serang, BANTEN)	PENDAPATAN ASLI DAERAH (PAD)			Aparatur Pemerintah	1.00	20.000.000,00		Badan Kesatuan Bangsa dan Politik
8.01.01.1.05.0002		Pengadaan Pakaian Dinas Beserta Atribut Kelengkapannya		Persentase Ketercapaian Kegiatan Administrasi Kepegawaian perangkat daerah (%)	100.000			348.000.000,00						Meningkatkan Kualitas Reformasi Birokrasi dan Tata Kelola Pemerintahan		368.669.050,00		Badan Kesatuan Bangsa dan Politik
8.01.01.1.05.0003		Pendataan dan Pengolahan Administrasi Kepegawaian		Jumlah Paket Pakaian Dinas Beserta Atribut Kelengkapan (Paket)	1.00	1.00	1.00	90.000.000,00		(KP3B, Kota Serang, BANTEN)	PENDAPATAN ASLI DAERAH (PAD)			Aparatur Pemerintah	1.00	98.350.000,00		Badan Kesatuan Bangsa dan Politik
8.01.01.1.05.0004		Koordinasi dan Pelaksanaan Sistem Informasi Kepegawaian		Jumlah Dokumen Pendataan dan Pengolahan Administrasi Kepegawaian (Dokumen)	1.00	0.00	1.00	20.000.000,00		(KP3B, Kota Serang, BANTEN)	PENDAPATAN ASLI DAERAH (PAD)			Aparatur Pemerintah	1.00	20.000.000,00		Badan Kesatuan Bangsa dan Politik
8.01.01.1.05.0004								80.000.000,00								85.104.050,00		Badan Kesatuan Bangsa dan Politik

NO	KODE	URUSAN/BIDANG URUSAN/PROGRAM/KEGIATAN/ SUB KEGIATAN	URUSAN/PROGRAM/KEGIATAN/ SUB KEGIATAN	INDIKATOR PROGRAM/KEGIATAN/SUB KEGIATAN	Target Akhir Periode RPJMD	REALISASI CAPAIAN RKPD TAHUN 2022	PRAKIRAAN CAPAIAN TARGET RKPD TAHUN 2023	CAPAIAN KINERJA DAN KERANGKA PENDANAAN						KELOMPOK SASARAN	PRAKIRAAN MAJU RENCANA TAHUN 2025		PERANGKAT DAERAH PENANGGUNG JAWAB
								TARGET 2024	PAGU INDIKATIF (Rp)	LOKASI	SUMBER DANA	NASIONAL	DAERAH		TARGET	PAGU INDIKATIF (Rp)	
1	2		3	4	5	6	7	8	9	10	11	12	13	14	15	16	17
	8.01.01.1.05.0005	Monitoring, Evaluasi, dan Penilaian Kinerja Pegawai		Jumlah Dokumen Hasil Koordinasi dan Pelaksanaan Sistem Informasi Kepegawaian (Dokumen)	2.00	2.00	2.00	2.00	50.000.000,00	(KP3B, Kota Serang, BANTEN)	PENDAPATAN ASLI DAERAH (PAD)			Aparatur Pemerintah	2.00		Badan Kesatuan Bangsa dan Politik
	8.01.01.1.05.0009	Pendidikan dan Pelatihan Pegawai Berdasarkan Tugas dan Fungsi		Jumlah Dokumen Monitoring, Evaluasi, dan Penilaian Kinerja Pegawai (Dokumen)	12.00	12.00	12.00	12.00	10.000.000,00	(KP3B, Kota Serang, BANTEN)	PENDAPATAN ASLI DAERAH (PAD)			Aparatur Pemerintah	12.00		Badan Kesatuan Bangsa dan Politik
	8.01.01.1.05.0010	Sosialisasi Peraturan Perundang-Undangan		Jumlah Pegawai Berdasarkan Tugas dan Fungsi yang Mengikuti Pendidikan dan Pelatihan (Orang)	25.00	25.00	25.00	25.00	28.000.000,00	(KP3B, Kota Serang, BANTEN)	PENDAPATAN ASLI DAERAH (PAD)			Aparatur Pemerintah	25.00	10.000.000,00	Badan Kesatuan Bangsa dan Politik
	8.01.01.1.05.0011	Bimbingan Teknis Implementasi Peraturan Perundang-Undangan		Jumlah Orang yang Mengikuti Sosialisasi Peraturan Perundang-Undangan (Orang)	25.00	25.00	25.00	25.00	70.000.000,00	(KP3B, Kota Serang, BANTEN)	PENDAPATAN ASLI DAERAH (PAD)			Aparatur Pemerintah	25.00	28.340.000,00	Badan Kesatuan Bangsa dan Politik
	8.01.01.1.06	Administrasi Umum Perangkat Daerah		Jumlah Orang yang Mengikuti Bimbingan Teknis Implementasi Peraturan Perundang-Undangan (Orang)	100.000				854.486.000,00				Meningkatkan Kualitas Reformasi Birokrasi dan Tata Kelola Pemerintahan			888.486.000,00	Badan Kesatuan Bangsa dan Politik
	8.01.01.1.06.0005	Penyediaan Barang Cetak dan Penggandaan		Persentase Ketercapaian Kegiatan Administrasi Umum perangkat daerah (%)	1.00	1.00	2.00	2.00	200.000.000,00	(KP3B, Kota Serang, BANTEN)	PENDAPATAN ASLI DAERAH (PAD)			Aparatur Pemerintah	2.00	224.000.000,00	Badan Kesatuan Bangsa dan Politik
	8.01.01.1.06.0007	Penyediaan Bahan/Material		Jumlah Paket Barang Cetak dan Penggandaan yang Disediakan (Paket)	0.00	0.00	1.00	1.00	111.800.000,00	(KP3B, Kota Serang, BANTEN)	PENDAPATAN ASLI DAERAH (PAD)			Aparatur Pemerintah	1.00	111.800.000,00	Badan Kesatuan Bangsa dan Politik
	8.01.01.1.06.0008	Fasilitasi Kunjungan Tamu		Jumlah Paket Bahan/Material yang Disediakan (Paket)	0.00	0.00	12.00	12.00	25.000.000,00	(KP3B, Kota Serang, BANTEN)	PENDAPATAN ASLI DAERAH (PAD)			Aparatur Pemerintah	12.00	25.000.000,00	Badan Kesatuan Bangsa dan Politik
	8.01.01.1.06.0009	Penyelenggaraan Rapat Koordinasi dan Konsultasi SKPD		Jumlah Laporan Fasilitasi Kunjungan Tamu (Laporan)	0.00	0.00	12.00	12.00	475.686.000,00	(KP3B, Kota Serang, BANTEN)	PENDAPATAN ASLI DAERAH (PAD)			Aparatur Pemerintah	12.00	475.686.000,00	Badan Kesatuan Bangsa dan Politik

VI-745

NO	KODE	URUSAN/BIDANG URUSAN/PROGRAM/KEGIATAN/ SUB KEGIATAN	INDIKATOR PROGRAM/KEGIATAN/SUB KEGIATAN	Target Akhir Periode RPJMD	REALISASI CAPAIAN RKPD TAHUN 2022	PRAKIRAAN CAPAIAN TARGET RKPD TAHUN 2023	CAPAIAN KINERJA DAN KERANGKA PENDANAAN						KELOMPOK SASARAN	PRAKIRAAN MAJU RENCANA TAHUN 2025		PERANGKAT DAERAH PENANGGUNG JAWAB
							TARGET 2024	PAGU INDIKATIF (Rp)	LOKASI	SUMBER DANA	NASIONAL	DAERAH		TARGET	PAGU INDIKATIF (Rp)	
1	2	3	4	5	6	7	8	9	10	11	12	13	14	15	16	17
8.01.01.1.06.0010		Penatausahaan Asisip Dinamis pada SKPD	Jumlah Laporan Penyelenggaraan Rapat Koordinasi dan Konsultasi SKPD (Laporan)	12.00	12.00	12.00	12.00	20.000.000,00	(KP3B, Kota Serang, BANTEN)	PENDAPATAN ASLI DAERAH (PAD)			Aparatur Pemerintah	12.00		Badan Kesatuan Bangsa dan Politik
8.01.01.1.06.0011		Dukungan Pelaksanaan Sistem Pemerintahan Berbasis Elektronik pada SKPD	Jumlah Dokumen Penatausahaan Asisip Dinamis pada SKPD (Dokumen)	0.00	1.00	1.00	1.00	22.000.000,00	(KP3B, Kota Serang, BANTEN)	PENDAPATAN ASLI DAERAH (PAD)			Aparatur Pemerintah	1.00	30.000.000,00	Badan Kesatuan Bangsa dan Politik
8.01.01.1.08.0001		Penyediaan Jasa Penunjang Urusan Pemerintahan Daerah	Jumlah Dokumen Dukungan Pelaksanaan Sistem Pemerintahan Berbasis Elektronik pada SKPD (Dokumen)	0.00	1.00	1.00	1.00	2.562.193.650,00	(KP3B, Kota Serang, BANTEN)	PENDAPATAN ASLI DAERAH (PAD)		Meningkatkan Kualitas Reformasi Birokrasi dan Tata Kelola Pemerintahan	Aparatur Pemerintah	1.00	2.569.068.356,00	Badan Kesatuan Bangsa dan Politik
8.01.01.1.08.0002		Penyediaan Jasa Komunikasi, Sumber Daya Air dan Listrik	Persentase Ketercapaian Kegiatan Penyediaan Jasa Penunjang Urusan Pemerintahan Daerah (%)	100.000			100.000	20.000.000,00	(KP3B, Kota Serang, BANTEN)	PENDAPATAN ASLI DAERAH (PAD)			Aparatur Pemerintah	12.00	27.000.000,00	Badan Kesatuan Bangsa dan Politik
8.01.01.1.08.0003		Penyediaan Jasa Peralatan dan Perlengkapan Kantor	Jumlah Laporan Penyediaan Jasa Komunikasi, Sumber Daya Air dan Listrik yang Disediakan (Laporan)	12.00	12.00	12.00	12.00	335.617.650,00	(KP3B, Kota Serang, BANTEN)	PENDAPATAN ASLI DAERAH (PAD)			Aparatur Pemerintah	12.00	331.001.456,00	Badan Kesatuan Bangsa dan Politik
8.01.01.1.08.0004		Penyediaan Jasa Pelayanan Umum Kantor	Jumlah Laporan Penyediaan Jasa Peralatan dan Perlengkapan Kantor yang Disediakan (Laporan)	0.00	12.00	12.00	12.00	300.000.000,00	(KP3B, Kota Serang, BANTEN)	PENDAPATAN ASLI DAERAH (PAD)			Aparatur Pemerintah	12.00	304.490.900,00	Badan Kesatuan Bangsa dan Politik
8.01.01.1.08.0004		Penyediaan Jasa Pelayanan Umum Kantor	Jumlah Laporan Penyediaan Jasa Pelayanan Umum Kantor yang Disediakan (Laporan)	12.00	12.00	12.00	12.00	1.906.576.000,00	(KP3B, Kota Serang, BANTEN)	PENDAPATAN ASLI DAERAH (PAD)			Aparatur Pemerintah	12.00	1.906.576.000,00	Badan Kesatuan Bangsa dan Politik
8.01.01.1.09		Pemeliharaan Barang Milik Daerah Penunjang Urusan Pemerintahan Daerah	Persentase Ketercapaian Kegiatan Pemeliharaan Barang Milik Daerah Penunjang Urusan Pemerintahan Daerah (%)	100.000			100.000	1.459.391.400,00	(KP3B, Kota Serang, BANTEN)	PENDAPATAN ASLI DAERAH (PAD)		Meningkatkan Kualitas Reformasi Birokrasi dan Tata Kelola Pemerintahan	Aparatur Pemerintah		1.459.391.400,00	Badan Kesatuan Bangsa dan Politik

NO	KODE	URUSAN/BIDANG URUSAN/PROGRAM/KEGIATAN/ SUB KEGIATAN	INDIKATOR PROGRAM/KEGIATAN/SUB KEGIATAN	Target Akhir Periode RPJMD	REALISASI CAPAIAN RKPD TAHUN 2022	PRAKIRAAN CAPAIAN TARGET RKPD TAHUN 2023	CAPAIAN KINERJA DAN KERANGKA PENDANAAN				KELOMPOK SASARAN			PRAKIRAAN MAJU RENCANA TAHUN 2025		PERANGKAT DAERAH PENANGGUNG JAWAB	
							TARGET 2024	PAGU INDIKATIF (Rp)	LOKASI	SUMBER DANA	NASIONAL	DAERAH	TARGET	PAGU INDIKATIF (Rp)			
1	8.01.01.1.09.0002	Penyediaan Jasa Pemeliharaan, Biaya Pemeliharaan, Pajak dan Perizinan Kendaraan Dinas Operasional atau Lapangan	Jumlah Kendaraan Dinas Operasional atau Lapangan yang Dipelihara dan Dibayarkan Pajak dan Perizinannya (Unit)	5	39.00	39.00	8	834.514.400,00	10	11	12	13	14	15	16	17	Badan Kesatuan Bangsa dan Politik
	8.01.01.1.09.0007	Pemeliharaan Aset Tetap Lainnya	Jumlah Aset Tetap Lainnya yang Dipelihara (Unit)		105.00	105.00		432.981.000,00	(KP3B, Kota Serang, BANTEN)	PENDAPATAN ASLI DAERAH (PAD)			Aparatur Pemerintah	39.00			Badan Kesatuan Bangsa dan Politik
	8.01.01.1.09.0009	Pemeliharaan/Rehabilitasi Gedung Kantor dan Bangunan Lainnya	Jumlah Gedung Kantor dan Bangunan Lainnya yang Dipelihara/Direhabilitasi (Unit)		1.00	1.00		191.896.000,00	(KP3B, Kota Serang, BANTEN)	PENDAPATAN ASLI DAERAH (PAD)			Aparatur Pemerintah	105.00			Badan Kesatuan Bangsa dan Politik
2.	8.01.02	PROGRAM PENGUATAN IDEOLOGI PANCASILA DAN KARAKTER KEBANGSAAN	Persentase realisasi capaian pembinaan dan penguatan 4 konsensus Dasar Kebangsaan (Pancasila, UUD 1945, Bhineka Tunggal Ika, NKRI) (%)				100.000	5.823.978.000,00					Meningkatkan Kualitas Reformasi Birokrasi dan Tata Kelola Pemerintahan		5.996.000.000,00		Badan Kesatuan Bangsa dan Politik
	8.01.02.1.01	Perumusan Kebijakan Teknis dan Pemantapan Pelaksanaan Bidang Ideologi Pancasila dan Karakter Kebangsaan	Persentase Capaian Pembinaan Ideologi Pancasila dan Karakter Kebangsaan (%)				100.000	5.823.978.000,00					Meningkatkan Kualitas Reformasi Birokrasi dan Tata Kelola Pemerintahan		5.996.000.000,00		Badan Kesatuan Bangsa dan Politik
	8.01.02.1.01.0001	Penyusunan Program Kerja di Bidang Ideologi Wawasan Kebangsaan, Bela Negara, Karakter Bangsa, Pembaauran Kebangsaan, Bhineka Tunggal Ika dan Sejarah Kebangsaan	Jumlah Dokumen Program Kerja di Bidang Ideologi Wawasan Kebangsaan, Bela Negara, Karakter Bangsa, Pembaauran Kebangsaan, Bhineka Tunggal Ika dan Sejarah Kebangsaan yang Disusun (Dokumen)		1.00	1.00	1.00	200.000.000,00	(Kab/Kota di Provinsi Banten, BANTEN)	PENDAPATAN ASLI DAERAH (PAD)	Revolusi Mental dan Pembangunan Kebudayaan		Aparatur Pemerintahan, Masyarakat dan Lembaga	1.00	300.000.000,00		Badan Kesatuan Bangsa dan Politik
	8.01.02.1.01.0002	Perumusan Kebijakan Teknis di Bidang Ideologi Wawasan Kebangsaan, Bela Negara, Karakter Bangsa, Pembaauran Kebangsaan, Bhineka Tunggal Ika dan Sejarah Kebangsaan					3.079.051.855,00				Revolusi Mental dan Pembangunan Kebudayaan				2.851.073.855,00		Badan Kesatuan Bangsa dan Politik

NO	KODE	URUSAN/BIDANG URUSAN/PROGRAM/KEGIATAN/ SUB KEGIATAN	INDIKATOR PROGRAM/KEGIATAN/SUB KEGIATAN	Target Akhir Periode RPJMD	REALISASI CAPAIAN RKPD TAHUN 2022	PRAKIRAAN CAPAIAN TARGET RKPD TAHUN 2023	CAPAIAN KINERJA DAN KERANGKA PENDANAAN						PRAKIRAAN MAJU RENCANA TAHUN 2025			PERANGKAT DAERAH PENANGGUNG JAWAB
							TARGET 2024	PAGU INDIKATIF (Rp)	LOKASI	SUMBER DANA	NASIONAL	DAERAH	PRIORITAS	TARGET	PAGU INDIKATIF (Rp)	
1	2	3	4	5	6	7	8	9	10	11	12	13	14	15	16	17
8.01.02.1.01.0003		Pelaksanaan Kebijakan di Bidang Ideologi Wawasan Kebangsaan, Bela Negara, Karakter Bangsa, Pembauran Kebangsaan, Bhineka Tunggal Ika dan Sejarah Kebangsaan yang Disusun (Dokumen)	Jumlah Kebijakan Teknis di Bidang Ideologi Wawasan Kebangsaan, Bela Negara, Karakter Bangsa, Pembauran Kebangsaan, Bhineka Tunggal Ika dan Sejarah Kebangsaan yang Disusun (Dokumen)	9.00	9.00	9.00	9.00	500.000.000,00	(Kab/Kota Se-Provinsi Banten, BANTEN)	PENDAPATAN ASLI DAERAH (PAD)	Revolusi Mental dan Pembangunan Kebudayaan		Aparatur Pemerintahan, Masyarakat, Mahasiswa dan Lembaga	9.00	500.000.000,00	Badan Kesatuan Bangsa dan Politik
8.01.02.1.01.0004		Pelaksanaan Koordinasi di Bidang Ideologi Wawasan Kebangsaan, Bela Negara, Karakter Bangsa, Pembauran Kebangsaan, Bhineka Tunggal Ika dan Sejarah Kebangsaan	Jumlah Orang yang Mengikuti Koordinasi di Bidang Ideologi Wawasan Kebangsaan, Bela Negara, Karakter Bangsa, Pembauran Kebangsaan, Bhineka Tunggal Ika dan Sejarah Kebangsaan (Orang)	1.00	1.00	1.00	1.00	150.000.000,00	(KP3B, Kota Serang, BANTEN)	PENDAPATAN ASLI DAERAH (PAD)	Revolusi Mental dan Pembangunan Kebudayaan		Lembaga	1.00	250.000.000,00	Badan Kesatuan Bangsa dan Politik
8.01.02.1.01.0005		Pelaksanaan Monitoring Evaluasi dan Pelaporan di Bidang Ideologi Wawasan Kebangsaan, Bela Negara, Karakter Bangsa, Pembauran Kebangsaan, Bhineka Tunggal Ika dan Sejarah Kebangsaan	Jumlah Orang yang Mengikuti Koordinasi di Bidang Ideologi Wawasan Kebangsaan, Bela Negara, Karakter Bangsa, Pembauran Kebangsaan, Bhineka Tunggal Ika dan Sejarah Kebangsaan (Orang)	0.00	150.00	150.00	150.00	300.000.000,00	(Kab/Kota Se-Provinsi Banten, BANTEN)	PENDAPATAN ASLI DAERAH (PAD)	Revolusi Mental dan Pembangunan Kebudayaan		Aparatur Pemerintahan, Masyarakat, Mahasiswa dan Lembaga	150.00	350.000.000,00	Badan Kesatuan Bangsa dan Politik
8.01.02.1.01.0006		Pembentukan dan Penumbuhan Karakter Keluarga Melalui Peningkatan Kesadaran Masyarakat akan Pentingnya Penghayatan dan Pengamalan Pancasila dalam Semua Aspek Kehidupan Bermasyarakat, Berbangsa, dan Bernegara	Jumlah Laporan Hasil Monitoring Evaluasi dan Pelaporan di Bidang Ideologi Wawasan Kebangsaan, Bela Negara, Karakter Bangsa, Pembauran Kebangsaan, Bhineka Tunggal Ika dan Sejarah Kebangsaan (Laporan)	0.00	3.00	3.00	3.00	250.000.000,00	(Kab/Kota Se-Provinsi Banten, BANTEN)	PENDAPATAN ASLI DAERAH (PAD)	Revolusi Mental dan Pembangunan Kebudayaan		Aparatur Pemerintahan, Masyarakat, Mahasiswa dan Lembaga	3.00	400.000.000,00	Badan Kesatuan Bangsa dan Politik
8.01.02.1.01.0007		Pengangkatan Purnepaskibraka Duta Pancasila	Jumlah Dokumen Hasil Pembentukan dan Penumbuhan Karakter Keluarga Melalui Peningkatan Kesadaran Masyarakat akan Pentingnya Penghayatan dan Pengamalan Pancasila dalam Semua Aspek Kehidupan Bermasyarakat, Berbangsa, dan Bernegara (Dokumen)	0.00	2.00	2.00	2.00	200.000.000,00	(Kota Serang, BANTEN)	PENDAPATAN ASLI DAERAH (PAD)	Revolusi Mental dan Pembangunan Kebudayaan		Aparatur Pemerintahan, Masyarakat, Mahasiswa dan Lembaga	2.00	200.000.000,00	Badan Kesatuan Bangsa dan Politik

NO	KODE	URUSAN/BIDANG URUSAN/PROGRAM/KEGIATAN/ SUB KEGIATAN	INDIKATOR PROGRAM/KEGIATAN/SUB KEGIATAN	Target Akhir Periode RPJMD	REALISASI CAPAIAN RKPD TAHUN 2022	PRAKIRAAN CAPAIAN TARGET RKPD TAHUN 2023	CAPAIAN KINERJA DAN KERANGKA PENDANAAN						KELOMPOK SASARAN	PRAKIRAAN MAJU RENCANA TAHUN 2025		PERANGKAT DAERAH PENANGGUNG JAWAB
							TARGET 2024	PAGU INDIKATIF (Rp)	LOKASI	SUMBER DANA	NASIONAL	PRIORITAS DAERAH		TARGET	PAGU INDIKATIF (Rp)	
1	2	3	4	5	6	7	8	9	10	11	12	13	14	15	16	17
8.01.02.1.01.0008		Pembinaan terhadap aktivitas kepaskibrakaan dan Purnapaskibraka	Jumlah Purnapaskibraka Duta Pancasila (Orang)	0.00	0.00	0.00	500	125.000.000.00	(Kota Serang, BANTEN)	PENDAPATAN ASLI DAERAH (PAD)	Revolusi Mental dan Pembangunan Kebudayaan		Pelajar, Aparatur Pemerintahan, dan Masyarakat	500	125.000.000.00	Badan Kesatuan Bangsa dan Politik
8.01.02.1.01.0009		Pelaksanaan tugas Paskibraka	Laporan Hasil Pembinaan Aktivitas Kepaskibrakaan dan Laporan Hasil Pembinaan Purnapaskibraka (Dokumen)	0.00	0.00	0.00	1.00	200.000.000.00	(Kota Serang, BANTEN)	PENDAPATAN ASLI DAERAH (PAD)	Revolusi Mental dan Pembangunan Kebudayaan		Pelajar, Masyarakat dan Aparatur Pemerintahan	1.00	200.000.000.00	Badan Kesatuan Bangsa dan Politik
8.01.02.1.01.0010		Pelaksanaan tugas Purnapaskibraka Duta Pancasila	Jumlah Dokumen Pelaksanaan Tugas Paskibraka (Dokumen)	0.00	0.00	0.00	1.00	200.000.000.00	(Kota Serang, BANTEN)	PENDAPATAN ASLI DAERAH (PAD)	Revolusi Mental dan Pembangunan Kebudayaan		Pelajar dan Aparatur Pemerintahan	1.00	200.000.000.00	Badan Kesatuan Bangsa dan Politik
8.01.02.1.01.0011		Pembinaan Lanjutan kepada Purnapaskibraka Duta Pancasila	Laporan Hasil Pelaksanaan Tugas Purnapaskibraka Duta Pancasila (Dokumen)	0.00	0.00	0.00	1.00	250.000.000.00	(Kota Serang, BANTEN)	PENDAPATAN ASLI DAERAH (PAD)	Revolusi Mental dan Pembangunan Kebudayaan		Aparatur Pemerintahan, Masyarakat dan Pelajar	1.00	250.000.000.00	Badan Kesatuan Bangsa dan Politik
8.01.02.1.01.0012		Pembentukan Paskibraka	Laporan Hasil Pembinaan Lanjutan kepada Purnapaskibraka Duta Pancasila (Dokumen)	0.00	0.00	0.00	1.00	369.926.145.00	(Kota Serang, BANTEN)	PENDAPATAN ASLI DAERAH (PAD)	Revolusi Mental dan Pembangunan Kebudayaan		Aparatur Pemerintahan, Masyarakat, dan Mahasiswa	1.00	369.926.145.00	Badan Kesatuan Bangsa dan Politik
3.	8.01.03	PROGRAM PENINGKATAN PERAN PARTAI POLITIK DAN LEMBAGA PENDIDIKAN MELALUI PENDIDIKAN POLITIK DAN PENGEMBANGAN ETIKA SERTA BUDAYA POLITIK	Jumlah Paskibraka (Orang)	0.00	0.00	0.00	500	828.084.595.946,00	(Kota Serang, BANTEN)	PENDAPATAN ASLI DAERAH (PAD)			Pelajar	500	39.448.449.000,00	Badan Kesatuan Bangsa dan Politik
8.01.03.1.01		Perumusan Kebijakan Teknis dan Pemantapan Pelaksanaan Bidang Pendidikan Politik, Etika Budaya Politik, Peningkatan Demokrasi, Fasilitasi Kelenbagaan Pemerintahan, Perwakilan dan Partai Politik, Pemilihan Umum/Pemilihan Umum Kepala Daerah, serta Pemantauan Situasi Politik	Nilai IDI pada poin hak-hak politik (Nilai)	67.780				828.084.595.946,00					Meningkatkan Kualitas Reformasi Birokrasi dan Tata Kelola Pemerintahan		39.448.449.000,00	Badan Kesatuan Bangsa dan Politik

NO	KODE	URUSAN/BIDANG URUSAN/PROGRAM/KEGIATAN/ SUB KEGIATAN	INDIKATOR PROGRAM/KEGIATAN/SUB KEGIATAN	Target Akhir Periode RPJMD	REALISASI CAPAIAN RKPD TAHUN 2022	PRAKIRAAN CAPAIAN TARGET RKPD TAHUN 2023	CAPAIAN KINERJA DAN KERANGKA PENDANAAN						KELOMPOK SASARAN	PRAKIRAAN MAJU RENCANA TAHUN 2025		PERANGKAT DAERAH PENANGGUNG JAWAB
							TARGET 2024	PAGU INDIKATIF (Rp)	LOKASI	SUMBER DANA	NASIONAL	DAERAH		TARGET	PAGU INDIKATIF (Rp)	
1	2	3	4	5	6	7	8	9	10	11	12	13	14	15	16	17
	8.01.03.1.01.0001	Penyusunan Program Kerja di Bidang Pendidikan Politik, Etika Budaya Politik, Peningkatan Demokrasi, Fasilitas Kelembagaan Pemerintahan, Perwakilan dan Partai Politik, Pemilihan Umum/Pemilihan Umum/Pemilihan Umum Kepala Daerah, serta Pemantauan Situasi Politik di Daerah	Persentase Capaian Pendidikan Politik, Etika Budaya Politik, Peningkatan Demokrasi, Fasilitas Kelembagaan Pemerintahan, Perwakilan dan Partai Politik, Pemilihan Umum/Pemilihan Umum Kepala Daerah, serta Pemantauan Situasi Politik (%)				100.000	450.000.000,00			Memperkuat Stabilitas Polhukhankam dan Transformasi Pelayanan Publik				350.000.000,00	Badan Kesatuan Bangsa dan Politik
	8.01.03.1.01.0002	Penyusunan Bahan Perumusan Kebijakan di Bidang Pendidikan Politik, Etika Budaya Politik, Peningkatan Demokrasi, Fasilitas Kelembagaan Pemerintahan, Perwakilan dan Partai Politik, Pemilihan Umum/Pemilihan Umum Kepala Daerah, serta Pemantauan Situasi Politik di Daerah	Jumlah Dokumen Program Kerja di Bidang Pendidikan Politik, Etika Budaya Politik, Peningkatan Demokrasi, Fasilitas Kelembagaan Pemerintahan, Perwakilan dan Partai Politik, Pemilihan Umum/Pemilihan Umum Kepala Daerah, serta Pemantauan Situasi Politik di Daerah yang Disusun (Dokumen)		0.00	2.00	2.00	600.000.000,00	(KOTA SERANG, BANTEN)	PENDAPATAN ASLI DAERAH (PAD)			Aparatur Pemerintahan, Masyarakat, dan Lembaga	2.00		Badan Kesatuan Bangsa dan Politik
	8.01.03.1.01.0003	Pelaksanaan Kebijakan di Bidang Pendidikan Politik, Etika Budaya Politik, Peningkatan Demokrasi, Fasilitas Kelembagaan Pemerintahan, Perwakilan dan Partai Politik, Pemilihan Umum/Pemilihan Umum Kepala Daerah, serta Pemantauan Situasi Politik di Daerah	Jumlah Kebijakan di Bidang Pendidikan Politik, Etika Budaya Politik, Peningkatan Demokrasi, Fasilitas Kelembagaan Pemerintahan, Perwakilan dan Partai Politik, Pemilihan Umum/Pemilihan Umum Kepala Daerah, serta Pemantauan Situasi Politik di Daerah yang Disusun (Dokumen)		0.00	2.00	2.00	823.684.595.946,00	(Provinsi Banten, BANTEN)	PENDAPATAN ASLI DAERAH (PAD)			Aparatur Pemerintahan, Masyarakat, dan Lembaga	2.00	37.538.449.000,00	Badan Kesatuan Bangsa dan Politik
			Jumlah Orang yang Mengikuti Pelaksanaan Kebijakan di Bidang Pendidikan Politik, Etika Budaya Politik, Peningkatan Demokrasi, Fasilitas Kelembagaan Pemerintahan, Perwakilan dan Partai Politik, Pemilihan Umum/Pemilihan Umum Kepala Daerah, serta Pemantauan Situasi Politik di Daerah (Orang)		12.00	12.00	12.00		(KOTA SERANG, BANTEN)	PENDAPATAN ASLI DAERAH (PAD)			Lembaga	12.00		

NO	KODE	URUSAN/BIDANG URUSAN/PROGRAM/KEGIATAN/ SUB KEGIATAN	INDIKATOR PROGRAM/KEGIATAN/SUB KEGIATAN	Target Akhir Periode RPJMD	REALISASI CAPAIAN RKPD TAHUN 2022	PRAKIRAAN CAPAIAN TARGET RKPD TAHUN 2023	CAPAIAN KINERJA DAN KERANGKA PENDANAAN						KELompok Sasaran	PRAKIRAAN MAJU RENCANA TAHUN 2025		PERANGKAT DAERAH PENANGGUNG JAWAB		
							TARGET 2024	PAGU INDIKATIF (Rp)	LOKASI	SUMBER DANA	NASIONAL	PRIORITAS DAERAH		TARGET	PAGU INDIKATIF (Rp)			
1	8.01.03.1.01.0004	Pelaksanaan Koordinasi di Bidang Pendidikan Politik, Etika Budaya Politik, Peningkatan Demokrasi, Fasilitas Kelembagaan Pemerintahan, Perwakilan dan Partai Politik, Pemilihan Umum/Pemilihan Umum/Pemilihan Umum Kepala Daerah, serta Pemantauan Situasi Politik di Daerah	Jumlah Orang yang Mengikuti Koordinasi di Bidang Pendidikan Politik, Etika Budaya Politik, Peningkatan Demokrasi, Fasilitas Kelembagaan Pemerintahan, Perwakilan dan Partai Politik, Pemilihan Umum/Pemilihan Umum Kepala Daerah, serta Pemantauan Situasi Politik di Daerah (Orang)	5	150.00	150.00	8	2.750.000.000,00	(KOTA SERANG, BANTEN)	11	12	13	14	15	16	17	Badan Kesatuan Bangsa dan Politik	
	8.01.03.1.01.0005	Pelaksanaan Monitoring, Evaluasi dan Pelaporan di Bidang Pendidikan Politik, Etika Budaya Politik, Peningkatan Demokrasi, Fasilitas Kelembagaan Pemerintahan, Perwakilan dan Partai Politik, Pemilihan Umum/Pemilihan Umum Kepala Daerah, serta Pemantauan Situasi Politik di Daerah	Jumlah Laporan Hasil Monitoring, Evaluasi dan Pelaporan di Bidang Pendidikan Politik, Etika Budaya Politik, Peningkatan Demokrasi, Fasilitas Kelembagaan Pemerintahan, Perwakilan dan Partai Politik, Pemilihan Umum Kepala Daerah, serta Pemantauan Situasi Politik di Daerah (Laporan)	4.00	4.00	4.00	4.00	600.000.000,00	(KOTA SERANG, BANTEN)					4.00			350.000.000,00	Badan Kesatuan Bangsa dan Politik
4.	8.01.04	PROGRAM PEMBERDAYAAN DAN PENGAWASAN ORGANISASI KEMASYARAKATAN	Persentase capaian pemberdayaan dan pengawasan Organisasi Kemasyarakatan (%)	100.000			100.000	1.660.000.000,00							835.000.000,00		Badan Kesatuan Bangsa dan Politik	
	8.01.04.1.01	Penusunan Kebijakan Teknis dan Pemanipulan Pelaksanaan Bidang Pemberdayaan dan Pengawasan Organisasi Kemasyarakatan	Persentase Capaian Kebijakan Teknis dan Pemanipulan Pelaksanaan Bidang Pemberdayaan dan Pengawasan Organisasi Kemasyarakatan (%)	100.000			100.000	1.660.000.000,00							835.000.000,00		Badan Kesatuan Bangsa dan Politik	
	8.01.04.1.01.0001	Penyusunan Program Kerja Dibidang Pendaftaran Ormas, Pemberdayaan Ormas, Evaluasi dan Mediasi Sengketa Ormas, Pengawasan Ormas dan Ormas Asing di Daerah						150.000.000,00							150.000.000,00		Badan Kesatuan Bangsa dan Politik	

NO	KODE	URUSAN/BIDANG URUSAN/PROGRAM/KEGIATAN/ SUB KEGIATAN	INDIKATOR PROGRAM/KEGIATAN/SUB KEGIATAN	Target Akhir Periode RPJMD	REALISASI CAPAIAN RKPD TAHUN 2022	PRAKIRAAN CAPAIAN TARGET RKPD TAHUN 2023	CAPAIAN KINERJA DAN KERANGKA PENDANAAN						KELOMPOK SASARAN	PRAKIRAAN MAJU RENCANA TAHUN 2025		PERANGKAT DAERAH PENANGGUNG JAWAB
							TARGET 2024	PAGU INDIKATIF (Rp)	LOKASI	SUMBER DANA	NASIONAL	DAERAH		TARGET	PAGU INDIKATIF (Rp)	
1	2	3	4	5	6	7	8	9	10	11	12	13	14	15	16	17
	8.01.04.1.01.0002	Penyusunan Bahan Perumusan Kebijakan Dibidang Pendaftaran Ormas, Pemberdayaan Ormas, Evaluasi dan Mediasi Sengketa Ormas dan Ormas Asing di Daerah	Jumlah Dokumen Program Kerja Dibidang Pendaftaran Ormas, Pemberdayaan Ormas, Evaluasi dan Mediasi Sengketa Ormas dan Ormas Asing di Daerah yang Disusun (Dokumen)	0.00	2.00	2.00	2.00	300.000.000,00	(Kota Serang, BANTEN)	PENDAPATAN ASLI DAERAH (PAD)	Memperkuat Stabilitas Polhukhankam dan Transformasi Pelayanan Publik		Aparatur Pemerintah, Ormas, OKP, Masyarakat dan Lembaga	2.00		Badan Kesatuan Bangsa dan Politik
	8.01.04.1.01.0003	Pelaksanaan Kebijakan Dibidang Pendaftaran Ormas, Pemberdayaan Ormas, Evaluasi dan Mediasi Sengketa Ormas, Pengawasan Ormas dan Ormas Asing di Daerah	Jumlah Kebijakan Dibidang Pendaftaran Ormas, Pemberdayaan Ormas, Evaluasi dan Mediasi Sengketa Ormas, Pengawasan Ormas dan Ormas Asing di Daerah yang Disusun (Dokumen)	0.00	2.00	2.00	2.00	200.000.000,00	(Kota Serang, BANTEN)	PENDAPATAN ASLI DAERAH (PAD)	Memperkuat Stabilitas Polhukhankam dan Transformasi Pelayanan Publik		Aparatur Pemerintah, Ormas, Masyarakat, OKP, dan Lembaga	2.00		Badan Kesatuan Bangsa dan Politik
	8.01.04.1.01.0004	Pelaksanaan Koordinasi Dibidang Pendaftaran Ormas, Pemberdayaan Ormas, Evaluasi dan Mediasi Sengketa Ormas, Pengawasan Ormas dan Ormas Asing di Daerah	Jumlah Orang yang Mengikuti Pelaksanaan Kebijakan Dibidang Pendaftaran Ormas, Pemberdayaan Ormas, Evaluasi dan Mediasi Sengketa Ormas, Pengawasan Ormas dan Ormas Asing di Daerah (Orang)	0.00	100.00	100.00	100.00	200.000.000,00	(Kota Serang, BANTEN)	PENDAPATAN ASLI DAERAH (PAD)	Memperkuat Stabilitas Polhukhankam dan Transformasi Pelayanan Publik		Aparatur Pemerintah, Masyarakat, OKP dan Lembaga	100.00		Badan Kesatuan Bangsa dan Politik
	8.01.04.1.01.0005	Pelaksanaan Monitoring Evaluasi dan Pelaporan Dibidang Pendaftaran Ormas, Pemberdayaan Ormas, Evaluasi dan Mediasi Sengketa Ormas, Pengawasan Ormas dan Ormas Asing di Daerah	Jumlah Orang yang Mengikuti Koordinasi Dibidang Pendaftaran Ormas, Pemberdayaan Ormas, Evaluasi dan Mediasi Sengketa Ormas, Pengawasan Ormas dan Ormas Asing di Daerah (Orang)	100.00	100.00	100.00	100.00	810.000.000,00	(Kota Serang, BANTEN)	PENDAPATAN ASLI DAERAH (PAD)	Memperkuat Stabilitas Polhukhankam dan Transformasi Pelayanan Publik		Aparatur Pemerintah, Masyarakat, Ormas, OKP dan Lembaga	100.00		Badan Kesatuan Bangsa dan Politik
5.	8.01.05	PROGRAM PEMBINAAN DAN PENGEMBANGAN KETAHANAN EKONOMI, SOSIAL, DAN BUDAYA	Jumlah Laporan Hasil Monitoring Evaluasi dan Pelaporan Dibidang Pendaftaran Ormas, Pemberdayaan Ormas, Evaluasi dan Mediasi Sengketa Ormas, Pengawasan Ormas dan Ormas Asing di Daerah (Laporan)	0.00	6.00	6.00	6.00	2.360.000.000,00	(Kota Serang, BANTEN)	PENDAPATAN ASLI DAERAH (PAD)	Memperkuat Stabilitas Polhukhankam dan Transformasi Pelayanan Publik		Aparatur Pemerintah, Masyarakat, Ormas, OKP dan Lembaga	6.00		Badan Kesatuan Bangsa dan Politik
															1.160.000.000,00	Badan Kesatuan Bangsa dan Politik

NO	KODE	URUSAN/BIDANG URUSAN/PROGRAM/KEGIATAN/ SUB KEGIATAN	INDIKATOR PROGRAM/KEGIATAN/SUB KEGIATAN	Target Akhir Periode RPJMD	REALISASI CAPAIAN RKPD TAHUN 2022	PRAKIRAAN CAPAIAN TARGET RKPD TAHUN 2023	TARGET 2024	PAGU INDIKATIF (Rp)	LOKASI	SUMBER DANA	CAPAIAN KINERJA DAN KERANGKA PENDANAAN		KELOMPOK SASARAN	PRAKIRAAN MAJU RENCANA TAHUN 2025		PERANGKAT DAERAH PENANGGUNG JAWAB
											TARGET 2024	PAGU INDIKATIF (Rp)		TARGET	PAGU INDIKATIF (Rp)	
1	2	3	4	5	6	7	8	9	10	11	12	13	14	15	16	17
	8.01.05.1.01	Perumusan Kebijakan Teknis dan Pemanipulan Pelaksanaan Bidang Ketahanan Ekonomi, Sosial dan Budaya	Nilai IDI Pada poin kebebasan sipil (Nilai)			88.620										
	8.01.05.1.01.0001	Penyusunan Program Kerja di Bidang Ketahanan Ekonomi, Sosial, Budaya dan Fasilitas Pencegahan Penyalagunaan Narkotika, Fasilitas Kerukunan Umat Beragama dan Penghayat Kepercayaan di Daerah	Persentase Capaian Pembinaan Bidang Ketahanan Ekonomi, Sosial dan Budaya (%)		0.00	1.00	100.000	2.360.000.000,00	(Provinsi Banten, BANTEN)	PENDAPATAN ASLI DAERAH (PAD)	Memperkuat Stabilitas Polhukhankam dan Transformasi Pelayanan Publik	Meningkatkan Kualitas Reformasi Birokrasi dan Tata Kelola Pemerintahan			1.160.000.000,00	Badan Kesatuan Bangsa dan Politik
	8.01.05.1.01.0002	Penyusunan Bahan Perumusan Kebijakan di Bidang Ketahanan Ekonomi, Sosial, Budaya dan Fasilitas Pencegahan Penyalagunaan Narkotika, Fasilitas Kerukunan Umat Beragama dan Penghayat Kepercayaan di Daerah	Jumlah Dokumen Program Kerja di Bidang Ketahanan Ekonomi, Sosial, Budaya dan Fasilitas Pencegahan Penyalagunaan Narkotika, Fasilitas Kerukunan Umat Beragama dan Penghayat Kepercayaan di Daerah yang Disusun (Dokumen)		0.00	1.00		125.000.000,00							125.000.000,00	Badan Kesatuan Bangsa dan Politik
	8.01.05.1.01.0003	Pelaksanaan Kebijakan di Bidang Ketahanan Ekonomi, Sosial, Budaya dan Fasilitas Pencegahan Penyalagunaan Narkotika, Fasilitas Kerukunan Umat Beragama dan Penghayat Kepercayaan di Daerah	Jumlah Kebijakan di Bidang Ketahanan Ekonomi, Sosial, Budaya dan Fasilitas Pencegahan Penyalagunaan Narkotika, Fasilitas Kerukunan Umat Beragama dan Penghayat Kepercayaan di Daerah yang Disusun (Dokumen)		0.00	1.00	1.00	135.000.000,00	(Provinsi Banten, BANTEN)	PENDAPATAN ASLI DAERAH (PAD)	Memperkuat Stabilitas Polhukhankam dan Transformasi Pelayanan Publik				135.000.000,00	Badan Kesatuan Bangsa dan Politik
	8.01.05.1.01.0004	Pelaksanaan Koordinasi di Bidang Ketahanan Ekonomi, Sosial, Budaya dan Fasilitas Pencegahan Penyalagunaan Narkotika, Fasilitas Kerukunan Umat Beragama dan Penghayat Kepercayaan di Daerah	Jumlah Orang yang Mengikuti Pelaksanaan Kebijakan di Bidang Ketahanan Ekonomi, Sosial, Budaya dan Fasilitas Pencegahan Penyalagunaan Narkotika, Fasilitas Kerukunan Umat Beragama dan Penghayat Kepercayaan di Daerah (Orang)		1.00	1.00	1.00	1.500.000.000,00	(Provinsi Banten, BANTEN)	PENDAPATAN ASLI DAERAH (PAD)	Memperkuat Stabilitas Polhukhankam dan Transformasi Pelayanan Publik				250.000.000,00	Badan Kesatuan Bangsa dan Politik

NO	KODE	URUSAN/BIDANG URUSAN/PROGRAM/KEGIATAN/ SUB KEGIATAN	INDIKATOR PROGRAM/KEGIATAN/SUB KEGIATAN	Target Akhir Periode RPJMD	REALISASI CAPAIAN RKPD TAHUN 2022	PRAKIRAAN CAPAIAN TARGET RKPD TAHUN 2023	CAPAIAN KINERJA DAN KERANGKA PENDANAAN						PRAKIRAAN MAJU RENCANA TAHUN 2025		PERANGKAT DAERAH PENANGGUNG JAWAB	
							TARGET 2024	PAGU INDIKATIF (Rp)	LOKASI	SUMBER DANA	NASIONAL	DAERAH	KELOMPOK SASARAN	TARGET		PAGU INDIKATIF (Rp)
1	2		Jumlah Orang yang Mengikuti Koordinasi di Bidang Ketahanan Ekonomi, Sosial, Budaya dan Fasilitas Pencegahan Penyalagunaan Narkotika, Fasilitas Kerukunan Umat Beragama dan Penghayat Kepercayaan di Daerah (Orang)	5	150.00	150.00	8	9	10	11	12	13	14	15	16	17
	8.01.05.1.01.0005	Pelaksanaan Monitoring, Evaluasi dan Pelaporan di Bidang Ketahanan Ekonomi, Sosial, Budaya dan Fasilitas Pencegahan Penyalagunaan Narkotika, Fasilitas Kerukunan Umat Beragama dan Penghayat Kepercayaan di Daerah					4.00	400.000.000,00	(Provinsi Banten, BANTEN)	PENDAPATAN ASLI DAERAH (PAD)	Memperkuat Stabilitas Polhukhankam dan Transformasi Pelayanan Publik		Aparatur, Masyarakat, UMKM dan Lembaga	150.00		Badan Kesatuan Bangsa dan Politik
6.	8.01.06	PROGRAM PENINGKATAN KEWASPADAAN NASIONAL DAN PENINGKATAN KUALITAS DAN FASILITASI PENANGANAN KONFLIK SOSIAL	Jumlah Laporan Hasil Monitoring, Evaluasi dan Pelaporan di Bidang Ketahanan Ekonomi, Sosial, Budaya dan Fasilitas Pencegahan Penyalagunaan Narkotika, Fasilitas Kerukunan Umat Beragama dan Penghayat Kepercayaan di Daerah (Laporan)				4.00	141.915.380.616,00	(Provinsi Banten, BANTEN)	PENDAPATAN ASLI DAERAH (PAD)		Meningkatkan Kualitas Reformasi Birokrasi dan Tata Kelola Pemerintahan	Aparatur, Masyarakat, UMKM dan Lembaga	4.00	24.568.950.194,00	Badan Kesatuan Bangsa dan Politik
	8.01.06.1.01	Perumusan Kebijakan Teknis dan Pelaksanaan Pemantapan Kewaspadaan Nasional dan Penanganan Konflik Sosial	Persentase penyelesaian konflik sosial yang terjadi di wilayah (%)				100.000	141.915.380.616,00								Badan Kesatuan Bangsa dan Politik
	8.01.06.1.01.0001	Penyusunan Program Kerja di Bidang Kewaspadaan Dini, Kerja Sama Intelijen, Pemantauan Orang Asing, Tenaga Kerja Asing dan Lembaga Asing, Kewaspadaan Perbatasan Antar Negara, Fasilitas Kelembagaan Bidang Kewaspadaan, serta Penanganan Konflik di Daerah	Presentase Ketercapaian Kegiatan Perumusan Kebijakan, Teknis dan Pelaksanaan Pemantapan Kewaspadaan Nasional dan Penanganan Konflik Sosial (%)				100.000	180.000.000,00	(Kota Serang, BANTEN)	PENDAPATAN ASLI DAERAH (PAD)	Memperkuat Stabilitas Polhukhankam dan Transformasi Pelayanan Publik	Meningkatkan Kualitas Reformasi Birokrasi dan Tata Kelola Pemerintahan	Aparatur, Pemerintah, Lembaga dan Masyarakat	3.00	24.568.950.194,00	Badan Kesatuan Bangsa dan Politik
	8.01.06.1.01.0001	Penyusunan Program Kerja di Bidang Kewaspadaan Dini, Kerja Sama Intelijen, Pemantauan Orang Asing, Tenaga Kerja Asing dan Lembaga Asing, Kewaspadaan Perbatasan Antar Negara, Fasilitas Kelembagaan Bidang Kewaspadaan, serta Penanganan Konflik di Daerah	Jumlah Dokumen Program Kerja di Bidang Kewaspadaan Dini, Kerja Sama Intelijen, Pemantauan Orang Asing, Tenaga Kerja Asing dan Lembaga Asing, Kewaspadaan Perbatasan Antar Negara, Fasilitas Kelembagaan Bidang Kewaspadaan, serta Penanganan Konflik di Daerah yang Disusun (Dokumen)		0.00		3.00	180.000.000,00							145.000.000,00	Badan Kesatuan Bangsa dan Politik

NO	KODE	URUSAN/BIDANG URUSAN/PROGRAM/KEGIATAN/ SUB KEGIATAN	INDIKATOR PROGRAM/KEGIATAN/SUB KEGIATAN	Target Akhir Periode RPJMD	REALISASI CAPAIAN RKPD TAHUN 2022	PRAKIRAAN CAPAIAN TARGET RKPD TAHUN 2023	CAPAIAN KINERJA DAN KERANGKA PENDANAAN						PERANGKAT DAERAH PENANGGUNG JAWAB			
							TARGET 2024	PAGU INDIKATIF (Rp)	LOKASI	SUMBER DANA	NASIONAL	PRIORITAS DAERAH		KELOMPOK SASARAN	TARGET	PAGU INDIKATIF (Rp)
1	8.01.06.1.01.0002	Penyusunan Bahan Perumusan Kebijakan di Bidang Kewaspadaan Dini, Kerja Sama Intelijen, Pemantauan Orang Asing, Tenaga Kerja Asing dan Lembaga Asing, Kewaspadaan Perbatasan Antar Negara, Fasilitas Kelembagaan Bidang Kewaspadaan, serta Penanganan Konflik di Daerah	Jumlah Kebijakan di Bidang Kewaspadaan Dini, Kerja Sama Intelijen, Pemantauan Orang Asing, Tenaga Kerja Asing dan Lembaga Asing, Kewaspadaan Perbatasan Antar Negara, Fasilitas Kelembagaan Bidang Kewaspadaan, serta Penanganan Konflik di Daerah yang Disusun (Dokumen)	5	6	7	8	9	10	11	12	13	14	15	16	17
					0.00	3.00	3.00	200.640.525.00	(Kota Serang, BANTEN)	PENDAPATAN ASLI DAERAH (PAD)	Memperkuat Stabilitas Polhukhankam dan Transformasi Pelayanan Publik				160.000.000.00	Badan Kesatuan Bangsa dan Politik
	8.01.06.1.01.0003	Pelaksanaan Kebijakan di Bidang Kewaspadaan Dini, Kerja Sama Intelijen, Pemantauan Orang Asing, Tenaga Kerja Asing dan Lembaga Asing, Kewaspadaan Perbatasan Antar Negara, Fasilitas Kelembagaan Bidang Kewaspadaan, serta Penanganan Konflik di Daerah	Jumlah Orang yang Mengikuti Pelaksanaan Kebijakan di Bidang Kewaspadaan Dini, Kerja Sama Intelijen, Pemantauan Orang Asing, Tenaga Kerja Asing dan Lembaga Asing, Kewaspadaan Perbatasan Antar Negara, Fasilitas Kelembagaan Bidang Kewaspadaan, serta Penanganan Konflik di Daerah (Orang)		8.00	8.00	8.00	138.770.887.954.00	(KP3B, Kota Serang, BANTEN)	PENDAPATAN ASLI DAERAH (PAD)	Memperkuat Stabilitas Polhukhankam dan Transformasi Pelayanan Publik		Lembaga	8.00	20.450.000.000.00	Badan Kesatuan Bangsa dan Politik
	8.01.06.1.01.0004	Pelaksanaan Koordinasi di Bidang Kewaspadaan Dini, Kerja Sama Intelijen, Pemantauan Orang Asing, Tenaga Kerja Asing dan Lembaga Asing, Kewaspadaan Perbatasan Antar Negara, Fasilitas Kelembagaan Bidang Kewaspadaan, serta Penanganan Konflik di Daerah	Jumlah Orang yang Mengikuti Koordinasi di Bidang Kewaspadaan Dini, Kerja Sama Intelijen, Pemantauan Orang Asing, Tenaga Kerja Asing dan Lembaga Asing, Kewaspadaan Perbatasan Antar Negara, Fasilitas Kelembagaan Bidang Kewaspadaan, serta Penanganan Konflik di Daerah (Orang)		150.00	150.00	150.00	615.326.000.00	(Kota Serang, BANTEN)	PENDAPATAN ASLI DAERAH (PAD)	Memperkuat Stabilitas Polhukhankam dan Transformasi Pelayanan Publik		Aparatur Pemerintah, Lembaga dan Masyarakat	150.00	1.159.252.194.00	Badan Kesatuan Bangsa dan Politik
	8.01.06.1.01.0005	Pelaksanaan Monitoring, Evaluasi dan Pelaporan di Bidang Kewaspadaan Dini, Kerja Sama Intelijen, Pemantauan Orang Asing, Tenaga Kerja Asing dan Lembaga Asing, Kewaspadaan Perbatasan Antar Negara, Fasilitas Kelembagaan Bidang Kewaspadaan, serta Penanganan Konflik di Daerah	Pelaksanaan Monitoring, Evaluasi dan Pelaporan di Bidang Kewaspadaan Dini, Kerja Sama Intelijen, Pemantauan Orang Asing, Tenaga Kerja Asing dan Lembaga Asing, Kewaspadaan Perbatasan Antar Negara, Fasilitas Kelembagaan Bidang Kewaspadaan, serta Penanganan Konflik di Daerah					250.000.000.00			Memperkuat Stabilitas Polhukhankam dan Transformasi Pelayanan Publik				280.000.000.00	Badan Kesatuan Bangsa dan Politik

BAB VII

KINERJA PENYELENGGARAAN PEMERINTAHAN DAERAH

Kinerja penyelenggaraan pemerintahan daerah Provinsi Banten Tahun 2024 merupakan tahun kedua dari penjabaran target kinerja pemerintahan yang tertuang dalam dokumen Rencana Pembangunan Daerah Provinsi Banten Tahun 2023-2026. Dalam dokumen tersebut, termuat sasaran kinerja daerah yang disusun berdasarkan tujuan pembangunan daerah. Penetapan sasaran kinerja daerah berdasarkan kerangka pendekatan strategis perencanaan dengan melakukan analisis faktor eksternal dan faktor internal. Sasaran kinerja daerah tersebut pada proses pengukurannya diterjemahkan kedalam indikator kinerja daerah sebagai bagian dari akuntabilitas kinerja pembangunan dengan penjabaran kinerja jangka menengah kedalam kinerja tahunan.

Penetapan indikator kinerja daerah bertujuan untuk memberi gambaran tentang ukuran keberhasilan pencapaian tujuan dan sasaran dari sisi keberhasilan penyelenggaraan pemerintahan daerah, khususnya dalam memenuhi kinerja pada aspek kesejahteraan, layanan, dan daya saing. Hal ini ditunjukkan dari akumulasi pencapaian indikator outcome program pembangunan daerah setiap tahun atau indikator capaian yang bersifat mandiri setiap tahun sehingga kondisi kinerja yang diinginkan pada akhir periode RPD dapat dicapai. Indikator kinerja daerah secara teknis pada dasarnya dirumuskan dengan mengambil indikator dari program prioritas yang telah ditetapkan (outcomes) atau kompositnya (impact). Suatu indikator kinerja daerah dapat dirumuskan berdasarkan hasil analisis pengaruh dari satu atau lebih indikator capaian kinerja program (outcome) terhadap tingkat capaian indikator kinerja daerah berkenaan setelah program dan kegiatan prioritas ditetapkan.

Pencapaian indikator kinerja yang telah ditetapkan merupakan keberhasilan dari tujuan dan sasaran pembangunan daerah telah direncanakan. Berbagai indikator kinerja pemerintah daerah terutama dalam kaitannya dengan pelaksanaan desentralisasi dan otonomi daerah. Ukuran keberhasilan/pencapaian suatu daerah

mempunyai indikator yang mampu menggambarkan kemajuan daerah tersebut. Indikator kinerja dimaksud juga diperlukan oleh publik dalam rangka perwujudan transparansi dan akuntabilitas penyelenggaraan pemerintahan dan pembangunan daerah.

7.1 Indikator Kinerja Daerah

Indikator kinerja daerah merupakan target kepala daerah yang harus dicapai dan didukung Perangkat Daerah, merupakan target RPD Provinsi Banten tahun 2023 – 2026, target ditetapkan dan dicapai secara bertahap setiap tahunnya.

Tabel 7.1
Penetapan Indikator Kinerja Utama Daerah Provinsi Banten

NO	INDIKATOR	SATUAN	TARGET TAHUN 2024	KONDISI AKHIR RKPD TAHUN 2026
1	2	3	4	5
1	Indeks Reformasi Birokrasi	Nilai	71	81
2	Penurunan Emisi Gas Rumah Kaca (GRK)	Persen	18	20
3	Indeks Williamson	Nilai	0,62	0,618
4	Laju Pertumbuhan Ekonomi (LPE)	Persen	5,11 - 5,25	5,27-5,41
5	Indeks Pembangunan Manusia (IPM)	Poin	73,55	74,1
6	Tingkat Pengangguran Terbuka (TPT)	Persen	8,51	8,2
7	Indeks Gini	Nilai	0,349	0,339
8	Tingkat Kemiskinan	Persen	5,49	5,37
9	Tingkat Partisipasi Angkatan Kerja (TPAK)	Persen	71,85	76,04
10	Angka Harapan Hidup (AHH)	Tahun	70,54	70,83
11	Prevalensi Stunting pada Balita	Persen	23	22
12	Indeks Pembangunan Gender (IPG)	Nilai	93,35	93,91
13	Harapan Lama Sekolah (HLS)	Tahun	13,93	14,3
14	Rata-rata lama sekolah (RLS)	Tahun	9,2	9,4
15	Indeks Pembangunan Kebudayaan	Persen	56,23	58,63
16	Indeks Pembangunan Pemuda dan Olahraga	Nilai	50,17	51,67
17	Indeks Pembangunan Keluarga	Nilai	63,46	71,06
18	Proporsi Jumlah Penduduk Miskin yang Mendapatkan Pelayanan Sosial	Persen	7,75	7,79
19	Indeks Desa Membangun (IDM)	Nilai	0,675	0,695
20	Indeks Kualitas Lingkungan Hidup (IKLH)	Nilai	63,04	63,14
21	Indeks Resiko Bencana (IRB)	Nilai	145,31	140,02
22	Pengeluaran Per Kapita Pertahun yang disesuaikan	Ribu Rupiah	12.303	12.573
23	Indeks Daya Saing Infrastruktur	Level	Tinggi	Sangat Tinggi
24	Pertumbuhan Pembentukan Modal Tetap Bruto (PMTB)	Persen	4,92	6,82
25	LPE Sektor Pariwisata dan Ekonomi Kreatif	Persen	4,48	4,66
26	LPE Sektor Industri	Persen	5,06	5,69
27	LPE Sektor Perdagangan	Persen	3,04	4,24
28	LPE Sektor Pertanian dan Kelautan	Persen	0,8	1,04
29	Indeks Persepsi Anti-Korups (IPAK)	Nilai	2-3	2-3
30	Indeks Persepsi Kualitas Pelayanan Publik	Nilai	3,49	3,53
31	Nilai SAKIP Pemerintah Provinsi	Nilai	73,16	80
32	Indeks Pengelolaan Keuangan Daerah (IPKD)	Indeks	84,3	87,6
33	Indeks Ketahanan Nasional Provinsi Banten	Level	Cukup Tangguh	Tangguh

Sumber : Rencana Pembangunan Daerah 2023-2026

7.2 Indikator Kinerja Kunci

Dalam penyelenggaraan pemerintahan daerah perlu ditetapkan indikator kinerja sebagai alat ukur keberhasilan pencapaian Pemerintah Daerah. Indikator kinerja utama perangkat daerah merupakan indikator kinerja yang menjadi tanggung jawab Kepala Perangkat Daerah. Indikator ini berada pada level intermediate outcome, yang menghubungkan kinerja program dengan tujuan dan sasaran pembangunan daerah, Indikator Kinerja Utama Perangkat Daerah / Indikator Kinerja Kunci.

Tabel 7.2
Penetapan Indikator Kinerja Kunci Daerah Provinsi Banten

NO	INDIKATOR	SATUAN	TARGET KINERJA TAHUN 2024	KONDISI AKHIR RKPD TAHUN 2024
1	2	3	4	5
1	Indeks Pembangunan Manusia (IPM)	Poin	73,55	74,1
2	Tingkat Kemiskinan	Persen	5,94	5,37
3	Laju Pertumbuhan Ekonomi (LPE)	Persen	5,11 - 5,25	5,27 - 5,41
4	Indeks Gini	Nilai	0,349	0,339
5	Tingkat Pengangguran Terbuka (TPT)	Persen	8,51	8,2
URUSAN PEMERINTAHAN WAJIB YANG BERKAITAN DENGAN PELAYANAN DASAR				
BIDANG PENDIDIKAN				
6	Cakupan Pemenuhan Standar Pelayanan Minimal Pendidikan Menengah dan Pendidikan Khusus	Persen	100	100
7	Angka Partisipasi Sekolah (APS) Penduduk Usia 16-18 Tahun	Persen	72,54	74
8	Angka Partisipasi Sekolah (APS) Penduduk Usia 4-18 Tahun penyandang disabilitas dalam Pendidikan Khusus	Persen	64	66
9	Persentase tingkat pengangguran terbuka (TPT) Lulusan SMK	Persen	12,2	10,7
BIDANG KESEHATAN				
10	Cakupan Layanan Intervensi Spesifik Dan Intervensi Sensitif Dalam Penurunan Stunting	Persen	50	70
11	Persentase Capaian Rumah Sakit Pendidikan	Persen	92,31	100
12	Rasio Kematian Ibu (Per 100.000 Kelahiran Hidup)	Kasus	80	78
13	Rasio Kematian Bayi (Per 1.000 Kelahiran Hidup)	Kasus	4,6	4,4
14	Persentase Ketercapaian Indikator SPM Rumah Sakit	Persen	100	100
BIDANG KEBUDAYAAN				
15	Indeks kepuasan pengunjung museum daerah dan taman budaya dari total keseluruhan pengunjung museum dan taman budaya	Nilai	3,25	3,5
16	Persentase Peningkatan Kualitas Pembangunan Kebudayaan	Persen	5	5
BIDANG PERUMAHAN DAN KAWASAN PERMUKIMAN				
17	Cakupan lingkungan permukiman yang sehat dan aman yang didukung dengan PSU	Persen	94,48	100
18	Persentase Rumah Tangga yang Menghuni Rumah Layak dan Terjangkau	Persen	84,68	100
19	Luas Permukiman Kumuh	Ha	182,51	0
BIDANG SOSIAL				
20	Persentase Penanganan Jumlah PMKS	Persen	5,42	5,51
BIDANG PEKERJAAN UMUM DAN PENATAAN RUANG				

NO	INDIKATOR	SATUAN	TARGET KINERJA TAHUN 2024	KONDISI AKHIR RKPD TAHUN 2024
1	2	3	4	5
21	Persentase Cakupan pembangunan gedung, bangunan dan lingkungan di kawasan strategis Provinsi	Persen	68,54	100
22	Persentase Capaian Pelayanan Akses Air Minum regional, IPAL regional dan Pengelolaan Sampah Regional	Persen	6,1	100
23	Persentase Kapasitas Tampung Sumber Daya Air	Persen	6,47	10,1
24	Persentase Kesesuaian Pemanfaatan Ruang	Persen	43	75
25	Persentase Luas Layanan Irigasi	Persen	63,85	69,67
26	Persentase Penanganan Pencegahan Banjir dan Abrasi	Persen	46,09	53,21
27	Tingkat Kemantapan Jalan dan Jembatan	Persen	96	100
BIDANG KETENTERAMAN DAN KETERTIBAN UMUM SERTA PERLINDUNGAN MASYARAKAT				
28	Indeks Ketahanan Daerah (IKD)	Indeks	0,57	0,61
29	Rasio Koordinasi Penanganan Bencana Kebakaran	Persen	100	100
30	Rasio Penegakan Peraturan Perundang-undangan daerah	Persen	100	100
URUSAN PEMERINTAHAN WAJIB YANG TIDAK BERKAITAN DENGAN PELAYANAN DASAR				
BIDANG LINGKUNGAN HIDUP				
31	a. Indeks Kualitas Udara (IKU)		74,22	74,3
	b. b. Indeks Kualitas Air (IKA)	Nilai	54,46	54,5
	c. c. Indeks Kualitas Air Laut (IKAL)		80,2	80,4
BIDANG PENGENDALIAN PENDUDUK DAN KELUARGA BERENCANA				
32	Angka Kelahiran Tota TFR (<i>Total Fertility Rate</i>) WUS usia 15-49 tahun	Nilai	2,31	2,17
BIDANG PENANAMAN MODAL				
33	Capaian realisasi penanaman modal (PMDN + PMA)	Triliyun Rupiah	62	65
34	Indeks Kepuasan Pelayanan Perijinan	Nilai	86,47	86,97
BIDANG KEARSIPAN				
35	Indeks Hasil Pengawasan Kearsipan	Nilai	BB	A
BIDANG PERSANDIAN				
36	Indeks Keamanan Informasi (KAMI)	Nilai	450	583
BIDANG PANGAN				
37	Indeks Ketahanan Pangan Daerah	Nilai	71,23	72,23
BIDANG KOMUNIKASI DAN INFORMATIKA				
38	Indeks Keterbukaan Informasi Publik	Nilai	91,9	93,05
39	Indeks Sistem Pemerintahan Berbasis Elektronik (SPBE)	Nilai	3,35	3,55
BIDANG TENAGA KERJA				
40	Indeks Pembangunan Ketenagakerjaan	Nilai	71,85	76,04
BIDANG KEPEMUDAAN DAN OLAHRAGA				
41	Indeks Pembangunan Olahraga (IPO)	Nilai	0,53	0,58
42	Indeks Pembangunan Pemuda (IPP)	Nilai	52	55
BIDANG PEMBERDAYAAN PEREMPUAN DAN PERLINDUNGAN ANAK				
43	Indeks Pemberdayaan Gender (IDG)	Nilai	70,76	71,76
44	Indek Perlindungan Anak	Nilai	76,02	79,31
BIDANG PERPUSTAKAAN				
45	Indeks Pembangunan Literasi Masyarakat	Nilai	14	16
46	Nilai Kegemaran Membaca Masyarakat	Nilai	69,3	75,3
BIDANG ADMINISTRASI KEPENDUDUKAN DAN PENCATATAN SIPIL				
47	Persentase Cakupan Database Kependudukan Tingkat Provinsi	Persen	100	100
BIDANG STATISTIK				
48	Persentase Ketersediaan Data Base Statistik Sektoral	Persen	100	100
BIDANG KOPERASI, USAHA KECIL, DAN MENENGAH				
49	Persentase Koperasi yang Berkualitas	Persen	25	25
50	Persentase Usaha Kecil yang Naik Kelas sesuai klaster	Persen	5	5
BIDANG PERHUBUNGAN				

NO	INDIKATOR	SATUAN	TARGET KINERJA TAHUN 2024	KONDISI AKHIR RKPd TAHUN 2024
1	2	3	4	5
51	Rasio Kejadian Kecelakaan Transportasi Per 100 ribu Keberangkatan	Persen	19,5	19,1
52	Rasio Konektivitas Provinsi	Persen	0,73	0,75
53	Indeks Kepuasan Masyarakat Terhadap Pelayanan Publik Sektor Transportasi	Nilai	83	85
BIDANG PERTANAHAN				
54	Persentase Pemenuhan Sub Urusan Pertanahan	Persen	100	100
BIDANG PEMBERDAYAAN MASYARAKAT DAN DESA				
55	Persentase Penurunan Status Desa Tertinggal dan Sangat Tertinggal	Persen	9,45	0
56	Persentas Desa Kategori Maju	Persen	14,3	15,91
URUSAN PEMERINTAHAN PILIHAN				
BIDANG ENERGI DAN SUMBER DAYA MINERAL				
57	Ketersediaan Pelayanan Informasi Aspek Kegeologian dan Sumber Daya Mineral	Persen	70,01	96,02
58	Persentase pemanfaatan langsung energi baru terbarukan	Persen	15	40
59	Rasio Elektrifikasi	Persen	98,56	99
BIDANG KEHUTANAN				
60	Indeks Kualitas Tutupan Lahan (IKTL)	Indeks	35,2	35,4
BIDANG KELAUTAN DAN PERIKANAN				
61	NTN Sub Sektor Kelautan dan Perikanan Provinsi Banten	POIN	104	108
62	Tingkat Produksi Sektor Perikanan	Ton	246.654	246.942
BIDANG PARIWISATA				
63	Jumlah Kunjungan Wisatawan (Domestik dan Asing)	Orang	21.063.968	23.223.025
BIDANG PERDAGANGAN				
64	Persentase Kontribusi sektor perdagangan terhadap PDRB	Persen	13,53	13,64
BIDANG PERINDUSTRIAN				
65	Persentase Kontribusi PDRB sektor industri terhadap PDB sektor Industri	Persen	6,44	6,46
BIDANG PERTANIAN				
66	Produksi Peternakan	Ton	237.255	261.855
67	Produksi Hortikultura	Ton	25.213	28.508
68	Produksi Tanaman Pangan	Ton	2154192	2.374.997
69	Produksi Perkebunan	Ton	52.146	54.835
UNSUR PENDUKUNG URUSAN PEMERINTAHAN				
SEKRETARIAT DAERAH				
70	Indeks Kelembagaan	Nilai	41 - 60	41 - 60
71	Indeks Kualitas Kebijakan	Nilai	71	81
72	Indeks Tata Kelola Pengadaan Barang dan Jasa	Nilai	86,55	100
73	Kepatuhan Pelayanan Publik	Nilai	82,87	85
74	Nilai komponen pelaporan SAKIP Provinsi	Nilai	11,17	12
75	Persentase realisasi rumusan kebijakan Administrasi Pembangunan yang diimplementasikan	Persen	100	100
76	Persentase realisasi rumusan Kebijakan Bidang Perekonomian Daerah yang di implementasikan	Persen	100	100
77	Persentase Realisasi Rumusan Kebijakan Kesejahteraan Rakyat yang diimplementasikan	Persen	100	100
78	Persentase realisasi pelayanan Pimpinan Daerah	Persen	100	100
79	Persentase realisasi pelayanan SETDA	Persen	100	100
80	Skoring/Nilai Laporan Penyelenggaraan Pemerintahan Daerah	Skor/ Nilai	4,29	4,39
SEKRETARIAT DPRD				
81	Tingkat Dukungan dan Fasilitasi DPRD	Persen	100	100
UNSUR PENGAWASAN URUSAN PEMERINTAHAN				
INSPEKTORAT DAERAH				
82	Jumlah Unit Kerja yang berpredikat ZI	Unit Kerja	1	1
83	Maturitas SPIP	Nilai	3,24	3,44
84	Nilai SAKIP pada Komponen Evaluasi Internal	Nilai	14,99	17
UNSUR PENUNJANG URUSAN PEMERINTAHAN				

NO	INDIKATOR	SATUAN	TARGET KINERJA TAHUN 2024	KONDISI AKHIR RKPD TAHUN 2024
<i>1</i>	<i>2</i>	<i>3</i>	<i>4</i>	<i>5</i>
KEUANGAN				
85	Opini BPK	Opini	WTP	WTP
86	Kemandirian Keuangan	Persen	64,84	65,44
PENELITIAN DAN PENGEMBANGAN				
87	Indeks Inovasi Daerah	Level	Sangat Inovatif	Sangat Inovatif
KEPEGAWAIAN				
88	Indeks Merit Sistem	Nilai	332,5	357
89	Indeks Profesionalitas ASN	Nilai	27,98	35
PENDIDIKAN DAN PELATIHAN				
90	Indeks Profesional Aparatur Dimensi Kompetensi ASN	Persen	11,23	13,23
PERENCANAAN				
91	Nilai SAKIP pada Komponen Perencanaan dan Pengukuran	Kategori/ Nilai	45	51
PENGHUBUNG				
92	Capaian Pelayanan Penghubung	Indeks	4	4
UNSUR PEMERINTAHAN UMUM				
KESATUAN BANGSA DAN POLITIK				
93	Indeks Demokrasi Indonesia Banten	Nilai	78,96	81,05
94	Persentase konflik ideologi, politik, ekonomi, sosial budaya, hukum dan HAM yang ditangani	Persen	100	100
NON URUSAN				
95	Capaian SAKIP (Sistem Akuntabilitas Kinerja Instansi Pemerintah) Perangkat Daerah	Nilai	70-80	70-80

Sumber : Rencana Pembangunan Daerah 2023-2026

BAB VIII

PENUTUP

Dokumen Rencana Kerja Pemerintah Daerah (RKPD) Provinsi Banten Tahun 2024 merupakan dokumen perencanaan Pemerintah Provinsi Banten sebagai wujud pelaksanaan Tahun Kedua Rencana Pembangunan Daerah (RPD) Provinsi Banten Tahun 2023-2026 Provinsi Banten, yang disusun dengan memperhatikan Dokumen Rencana Pembangunan Jangka Panjang Daerah (RPJPD) Tahun 2005-2025 Provinsi Banten. Dokumen ini sebagai instrumen dalam mengejawantahkan muatan-muatan yang terkandung pada RPD Provinsi Banten Tahun 2023-2026, selain itu untuk dapat menjamin konsistensi dan menjaga kesinambungan perencanaan yang termuat dalam RKPD Provinsi Banten Tahun 2024 telah dipadukan juga dengan Rencana Pembangunan Jangka Menengah Nasional (RPJMN) Tahun 2020-2024 sebagaimana yang diamanatkan dalam Undang-undang Nomor 25 Tahun 2004 tentang Sistem Perencanaan Pembangunan Nasional (SPPN).

Berdasarkan analisis terhadap gambaran umum kondisi daerah, analisis rancangan kerangka ekonomi daerah, penelaahan terhadap prioritas RPJPD, penelaahan terhadap kebijakan pemerintah dan program strategis nasional dalam RPJMN Tahun 2020-2024, maka dalam rangka mencapai target kinerja pada Tahap ke-5 RPJPD sebagai tahun kedua pelaksanaan RPD Provinsi Banten Tahun 2023-2026, mengusung tema pembangunan Tahun 2024 berupa **“Pemantapan Daya Saing Daerah untuk Memacu Pertumbuhan Ekonomi sebagai Kerangka Tahap Modernisasi”**.

Prioritas Pembangunan Provinsi Banten Tahun 2024 diarahkan pada peningkatan kualitas dan daya saing SDM, peningkatan pertumbuhan ekonomi yang berkualitas dan berkeadilan, peningkatan kualitas lingkungan hidup, ketahanan bencana dan perubahan iklim, serta peningkatan kualitas Reformasi Birokrasi dan demokrasi daerah. Prioritas pembangunan tersebut kemudian dijabarkan ke dalam Program Prioritas dan Kegiatan Prioritas untuk Tahun 2024 dengan pendekatan penganggaran berbasis kinerja dalam mewujudkan kebijakan *money follow program* yang dibuat dengan lebih

implementatif melalui pendekatan *top down*, *bottom up*, partisipatif, politik, teknokratik yang berorientasi Tematik, Holistik, Integratif dan Spasial (THIS).

Rancangan RKPD Provinsi Banten Tahun 2024 ini menjadi bahan penyempurnaan perangkat daerah dalam perumusan rencana program, kegiatan, indikator kinerja, pendanaan indikatif, lokasi kegiatan dan kelompok sasaran dalam Renja Perangkat Daerah Tahun 2024 yang dirumuskan dengan prinsip spesifik, terukur, dapat dicapai, relevan dengan memperhatikan waktu yang ada. Sementara itu dalam rangka pengendalian dan evaluasi terhadap perencanaan pembangunan daerah lingkup daerah provinsi dan antar daerah kabupaten/kota, rancangan RKPD Provinsi Banten Tahun 2024 ini menjadi pedoman bagi penyusunan Rancangan RKPD Kabupaten/Kota. Dalam penyusunan Rancangan RKPD Tahun 2024 bagi Pemerintah Kabupaten/Kota se-Provinsi Banten agar dapat menyelaraskan dengan sasaran, prioritas pembangunan daerah, program dan kegiatan provinsi pada Tahun 2024.

Akhir kata, implementasi perencanaan pembangunan yang berkelanjutan sebagaimana yang tertuang dalam RKPD Provinsi Banten Tahun 2024 menuntut keterlibatan seluruh pemangku kepentingan (*stakeholder*) untuk bersama-sama dapat berperan aktif dalam mengawal, melaksanakan serta mewujudkan pelaksanaan arah kebijakan, program dan kegiatan sebagaimana yang tertuang dalam dokumen ini agar dapat mencapai Banten yang Maju, Mandiri, Sejahtera Berlandaskan Iman dan Taqwa.

Pj. GUBERNUR BANTEN,

AL MUKTABAR